

VERBALE DELL'ASSEMBLEA ORDINARIA
DEGLI AZIONISTI DELLA
"Eni S.p.A."

TENUTASI IL GIORNO 10 MAGGIO 2018

* * * * *

REPUBBLICA ITALIANA

* * * * *

L'anno duemiladiciotto il giorno trenta del mese di maggio in Roma,
Via del Babuino n. 9, presso Hotel de Russie.

Innanzi di me Dott. PAOLO CASTELLINI, Notaio in Roma con
studio in Via Orazio n. 31, iscritto nel Ruolo dei Distretti Notarili Riuniti di
Roma, Velletri e Civitavecchia.

É presente:

- Dott.ssa EMMA MARCEGAGLIA, nata a Mantova il 24 dicembre 1965,
domiciliata per la carica in Roma, Piazzale Enrico Mattei n. 1, Presidente
del Consiglio di Amministrazione della **"Eni S.p.A."**, con sede in Roma,
Piazzale Enrico Mattei n. 1, capitale sociale euro 4.005.358.876,00
interamente versato, iscrizione nel Registro delle Imprese di Roma e codice
fiscale n. 00484960588, R.E.A. n. RM-756453, PEC *eni@pec.eni.com*.

Detta Comparsa, della cui identità personale e qualifica io Notaio
sono certo, mi chiede di redigere, ai sensi dell'art. 2375 del codice civile, il
verbale dell'Assemblea ordinaria della medesima "Eni S.p.A.", tenutasi il
giorno 10 maggio 2018 in Roma, Piazzale Enrico Mattei n. 1 dalle ore dieci

e quattro alle ore diciotto e quaranta, Assemblea che è stata da lei medesima presieduta e per la quale è stato richiesto il mio ministero come risulta dall'atto a mio rogito in data 10 maggio 2018 Rep. 83150/23028, registrato all'Agenzia delle Entrate - Ufficio Territoriale di Roma 1 il 15 maggio 2018 al n. 13442 serie 1T.

Pertanto io Notaio do atto di quanto segue:

"L'anno duemiladiciotto il giorno dieci del mese di maggio in Roma, Piazzale Enrico Mattei n. 1, alle ore dieci e quattro.

A richiesta della Spettabile:

- "**Eni S.p.A.**", con sede in Roma, Piazzale Enrico Mattei n. 1, capitale sociale euro 4.005.358.876,00 interamente versato, iscrizione nel Registro delle Imprese di Roma e codice fiscale n. 00484960588, R.E.A. n. RM-756453, PEC *eni@pec.eni.com* (in appresso anche "Eni" o "Società").

Io Dott. PAOLO CASTELLINI, Notaio in Roma con studio in Via Orazio n. 31, iscritto nel Ruolo dei Distretti Notarili Riuniti di Roma, Velletri e Civitavecchia, oggi 10 maggio 2018 mi sono recato in Roma, Piazzale Enrico Mattei n. 1, per assistere, al fine della redazione del relativo verbale, alle deliberazioni dell'Assemblea ordinaria degli Azionisti della Società richiedente, convocati per oggi in detto luogo alle ore dieci per discutere e deliberare sul seguente

ORDINE DEL GIORNO

1. Bilancio di esercizio al 31 dicembre 2017 di Eni S.p.A. Deliberazioni relative. Presentazione Bilancio consolidato al 31 dicembre 2017. Relazioni degli Amministratori, del Collegio Sindacale e della Società di revisione.
2. Attribuzione dell'utile di esercizio.

3. Relazione sulla remunerazione (I Sez.): politica in materia di remunerazione.

4. Conferimento dell'incarico di revisione legale 2019 - 2027.

* * * * *

Entrato nella sala dove ha luogo l'Assemblea, ho constatato la presenza al tavolo della presidenza della Dott.ssa EMMA MARCEGAGLIA, nata a Mantova il 24 dicembre 1965, domiciliata per la carica in Roma, Piazzale Enrico Mattei n. 1, Presidente del Consiglio di Amministrazione della Società richiedente, che in tale qualifica, ai sensi dell'art. 15.1 dello Statuto, presiede l'odierna Assemblea.

Dell'identità personale della Dott.ssa EMMA MARCEGAGLIA io Notaio sono certo.

* * * * *

La medesima invita me Notaio a redigere il verbale dell'odierna Assemblea.

* * * * *

ELMAN ROSANIA (2 azioni).

Mi oppongo.

Presidente, cerco di argomentare in modo tale che l'Assemblea non ne possa trarre nocumento: la mia non è una richiesta pretestuosa, ho anche annunciato al Notaio quale poteva essere il tema. Signor Presidente, è la seconda volta che partecipo all'Assemblea degli Azionisti Eni (ovviamente, chiedo la trascrizione integrale a verbale del mio intervento, della mia dichiarazione) dopo avervi preso parte lo scorso anno - 13 aprile 2017 - anche per delega dell'azionista Carlo Sibia. Durante la passata Assemblea,

a seguito degli stimoli ricevuti dalla relazione orale dell'Amministratore Delegato Descalzi, sono intervenuto nel dibattito e lei, signor Presidente, mi ha concesso la parola subito dopo il collega Alessandro Govoni che aveva trattato tematiche di bilancio connesse alle speculazioni in derivati e tramite strumenti finanziari o borsistici imputati ai cosiddetti *edge fund*, entità speculative straniere partecipi alle assemblee degli Azionisti delle principali banche e società italiane che sono i principali organi societari (di assemblee) da cui scaturiscono tutti gli altri poteri gestionali.

In quell'intervento del 13 aprile 2017, ho anche chiesto di allegare al verbale quale sua parte integrante il documento risposta del Ministero dell'Economia e Finanze del 2 marzo 2017 depositato per l'interrogazione a risposta immediata in Commissione Finanze della Camera dei Deputati a firma dell'on. Alessio Villarosa e altri...

PRESIDENTE.

Scusi, esponga la motivazione per cui interviene.

ELMAN ROSANIA (2 azioni).

Presidente, ho dato atto - e risulta anche a verbale - del suo garbo, però se lei mi vuole sbattere fuori, io davanti al suo garbo non posso in pratica... non posso replicare. Se mi dà qualche minuto, io spiego il motivo che è anche oggetto di dibattito in sede di Commissione Bicamerale di inchiesta sul sistema bancario e finanziario (se posso proseguire).

Question time, 453, nel quale è specificato che nell'assemblea straordinaria degli azionisti UNICREDIT del 12 gennaio 2017, l'avv. Dario Trevisan ha espresso il voto a fronte di 1.655 deleghe ricevute per un numero di azioni pari a 2.996.004.090 azioni su un totale complessivo (all'apertura

dell'adunanza) di 3.170.888.858 azioni (cfr. pag. 94 del verbale dell'Assemblea Eni dello scorso anno).

Nonostante la mia richiesta sopra richiamata, il documento parlamentare, composto peraltro da sole 2 o 3 pagine, non è stato allegato al verbale di Assemblea, né risulta dal verbale di Assemblea alcuna spiegazione della sua mancata allegazione: ciò rende incompleto, parziale e deviante il mio contributo assembleare riportato al verbale della passata Assemblea degli Azionisti Eni del 13 aprile 2017 e la relativa informativa al pubblico.

Per tali ragioni, sono contrario alla nomina del Notaio Paolo Castellini, verbalizzante dell'Assemblea degli Azionisti Eni del 13 aprile 2017, e riproposto dalla Presidenza quale verbalizzante per l'Assemblea odierna e ne chiedo la sostituzione con altro soggetto idoneo, eventualmente anche rinviando i lavori odierni ad altra data, rinvio peraltro previsto anche dallo Statuto dell'Eni.

Vorrei segnalare che il tema delle modalità di svolgimento e verbalizzazione delle Assemblee di società quotate in borsa è stato oggetto di trattazione anche in sede di Commissione Bicamerale di inchiesta sul sistema bancario e finanziario istituita con la L. 107 del 12 luglio 2017.

Nelle quattro relazioni finali della detta Commissione Bicamerale di inchiesta, valutate nel loro complesso, si leggono diverse proposte tra cui gli obblighi societari di pubblicità, incluse la trasmissione in diretta dell'audio-video dei lavori assembleari che le società quotate devono tenere per almeno un mese nel sito WEB e la preventiva comunicazione al pubblico non inferiore a 30 giorni ante assemblea del nominativo dell'eventuale notaio da proporre agli azionisti per la verbalizzazione

assembleare, nonché la pubblicazione del verbale assembleare entro un tempo non troppo lungo dall'evento (15 giorni dall'assemblea) la quale deve essere effettuata nello stesso giorno nei competenti uffici pubblici e nel sito Internet della società nei formati originale e pdf con ricerca per parola, pena l'adozione di sanzioni anche milionarie (e - io direi - persino miliardarie) a carico dei vertici e delle alte dirigenze societarie, inclusi il Presidente del Consiglio di Amministrazione, il Presidente del Consiglio di Sorveglianza, il Presidente del Consiglio di Gestione, l'Amministratore Delegato, il Consigliere Delegato, il Direttore Generale e loro sostituti.

La modifica della normativa di partecipazione alle assemblee degli azionisti, tra l'altro prevede nuove procedure di controllo riguardo ai partecipanti e il divieto di porre costi e oneri di rilascio dei relativi biglietti di ingresso, pena l'applicazione di adeguate sanzioni ai vertici e alle alte dirigenze societarie.

L'obbligo - e vado verso la conclusione - per le banche e per le società quotate di rimborsare le spese di viaggio e di soggiorno sostenute dagli azionisti in territorio italiano dopo la seconda consecutiva partecipazione assembleare, nonché di fornire mezzi e spazi adeguati a coloro che prendono la parola in assemblea, con facoltà di avere l'integrale trascrizione a verbale dei loro interventi anche scritti e l'allegazione di documenti a corredo, pena l'adozione di adeguate sanzioni ai vertici e alle alte dirigenze societarie, oltre all'obbligo per le banche e per le società quotate in borsa di redigere prospetti sintetici delle risultanze dell'ultimo sestennio di gestione e prospetti sintetici mensili delle quotazioni giornaliere dei titoli azionari, come pure i diritti di acquisto delle azioni di nuova emissione e le

operazioni di aumenti di capitale sociale.

Inoltre - e concludo - vorrei rappresentare a questo autorevole consesso la sostanziale indisponibilità degli uffici dell'Eni a fornire informazioni sulle assemblee, indisponibilità a fornire informative sulle assemblee da parte della struttura Eni facente capo al Segretario e al Responsabile degli Affari societari Roberto Ulissi, composta da Daniela Pesciarelli dell'Area legale e dalle colleghe Anna Emilia Cioppa e Vanessa Siscaro, da ultimo nella telefonata da me loro effettuata il giorno 11 maggio del 2017.

In ultimo, ritengo del tutto inadeguata la modalità di pubblicazione del verbale di Assemblea dello scorso anno effettuata con ben 13 files per il carico complessivo di circa 100 MB, quando atti della stessa portata vengono resi fruibili in genere con un unico file con carico informatico tra i 5 e i 15 MB. Presidente, la ringrazio per il tempo che mi ha concesso.

Volevo dire comunque che, per quanto riguarda la mia proposta, se il Notaio rivede la sua posizione e si rende disponibile all'allegazione - in una misura comunque (diciamo così) misurata - chiedo scusa per il bisticcio di parole - io ritiro la proposta di sostituirlo. Grazie.

PRESIDENTE.

Prendiamo atto della sua posizione.

Visto che è rimessa all'Assemblea la decisione sul tema dell'incarico al Notaio Paolo Castellini, chiedo all'Assemblea di votare, per alzata di mano, in favore della nomina del Notaio Paolo Castellini.

* * * * *

Eseguita la votazione per alzata di mano la proposta risulta approvata a grande maggioranza avendo votato contro l'Azionista ELMAN

ROSANIA (titolare di 2 azioni) ed essendosi astenuti MARICA DI PIERRI in rappresentanza dell'Azionista Ottavia Dell'Abate (titolare di 2 azioni), l'Azionista DOMENICO GIOVANNI BATTISTA MELE (titolare di 5 azioni), l'Azionista DOMENICO NARDOZZA (titolare di 10 azioni), GIULIA FRANCHI in rappresentanza dell'Azionista Elena Gerebizza (titolare di 5 azioni), PETER ST. JOHN JONES in rappresentanza dell'Azionista Roberto Errico (titolare di 5 azioni) e SURAJU KAMORU OLANREWAJU in rappresentanza dell'Azionista Michele Tricarico (titolare di 10 azioni).

* * * * *

L'elenco esplicativo del risultato della votazione si allega al presente verbale sotto la lettera "A".

* * * * *

Pertanto la Presidente conferma l'invito a me Notaio di redigere il verbale dell'odierna Assemblea.

* * * * *

L'avviso di convocazione dell'Assemblea è stato pubblicato in data 6 aprile 2018 nei termini di legge e di regolamento sul sito Internet della Società, sui sistemi di diffusione e di stoccaggio centralizzato delle informazioni regolamentate autorizzati da Consob denominati "Info-Sdir" e "Info", sul sito di Borsa Italiana S.p.A, nonché, per estratto, sui quotidiani "Il Sole 24 Ore" e "Financial Times".

L'Assemblea è stata pertanto regolarmente convocata.

La Presidente dà atto che del Consiglio di Amministrazione, oltre a lei medesima, sono presenti i Signori:

- CLAUDIO DESCALZI - Amministratore Delegato;
- ANDREA GEMMA - Consigliere;
- PIETRO ANGELO MARIO ANTONIO GUINDANI - Consigliere;
- KARINA AUDREY LITVACK - Consigliere;
- ALESSANDRO LORENZI - Consigliere;
- DIVA MORIANI - Consigliere;
- FABRIZIO PAGANI - Consigliere
- DOMENICO LIVIO TROMBONE - Consigliere;

e che del Collegio Sindacale sono presenti i Signori:

- ROSALBA CASIRAGHI - Presidente;
- ENRICO MARIA BIGNAMI - Sindaco effettivo;
- PAOLA CAMAGNI - Sindaco effettivo;
- ANDREA PAROLINI - Sindaco effettivo;
- MARCO SERACINI - Sindaco effettivo.

* * * * *

É presente il Magistrato della Corte dei conti delegato al controllo sulla gestione finanziaria dell'Eni, ADOLFO TEOBALDO DE GIROLAMO, e il Segretario del Consiglio di Amministrazione, ROBERTO ULISSI, Direttore Affari Societari e Governance della Società.

* * * * *

La Presidente informa che, come consentito dall'art. 2 del Regolamento delle assemblee degli Azionisti di Eni, seguono i lavori assembleari: esperti, analisti finanziari, giornalisti, rappresentanti della società di revisione EY S.p.A. (già Reconta Ernst & Young S.p.A.), collaboratori del Notaio, nonché dipendenti della Società e di società controllate per

collaborare alla predisposizione delle risposte alle domande degli Azionisti ed assicurare il buon svolgimento dei lavori assembleari.

La Presidente informa che è presente in sala l'alta dirigenza della Società e delle principali società controllate.

* * * * *

La Presidente informa che è stato costituito, ai sensi dell'art. 5.2 del Regolamento assembleare, l'Ufficio di Presidenza al tavolo alla sua destra, composto da personale della segreteria societaria.

La Presidente comunica che l'Assemblea ordinaria si tiene in unica convocazione ai sensi dell'art. 16.2 dello Statuto.

* * * * *

La Presidente chiede all'Ufficio di Presidenza l'elenco degli Azionisti presenti in proprio e per delega.

Accertate l'identità e la legittimazione degli Azionisti presenti, esaminate le comunicazioni emesse dagli intermediari autorizzati e verificata la regolarità delle deleghe, la Presidente comunica che, al momento, sono presenti Azionisti in proprio e per delega n. 3.531 (tremilacinquecentotrentuno), titolari di complessive n. 2.334.341.164 (duemiliarditrecentotrentaquattromilionitrecentoquarantunmilacentosessantaquattro) azioni aventi diritto al voto, pari al 64,23% (sessantaquattro virgola ventitre per cento) dell'intero capitale sociale.

La Presidente informa che non sono pervenute schede di voto per corrispondenza e che sono state conferite n. 35 (trentacinque) deleghe al rappresentante degli Azionisti designato dalla Società.

La Presidente si riserva di fornire dati più aggiornati sulle presenze e,

comunque, prima delle votazioni.

L'elenco nominativo definitivo dei partecipanti all'Assemblea in proprio e/o per delega con l'indicazione del delegato, si allega al presente verbale sotto la lettera "**B**".

* * * * *

La Presidente informa che, per ciascuna votazione, sarà verificato il numero degli Azionisti presenti e quello delle azioni rappresentate in proprio e/o per delega.

La Presidente dichiara l'odierna Assemblea regolarmente costituita in sede ordinaria in unica convocazione e idonea a deliberare sugli argomenti posti all'ordine del giorno.

La Presidente informa che non sono pervenute alla Società richieste di integrazione dell'ordine del giorno o proposte di deliberazione su materie all'ordine del giorno ai sensi dell'art. 126-*bis* del D.Lgs. 58/1998 Testo Unico Finanza (in appresso anche solo "TUF") e dell'art. 13.1 dello Statuto.

Informa che non risultano alla Società situazioni di carenza di legittimazione al voto degli Azionisti presenti, né patti parasociali aventi a oggetto azioni Eni.

Invita peraltro gli intervenuti a comunicare, ai sensi delle disposizioni vigenti e dello Statuto, l'esistenza di eventuali situazioni di carenza di legittimazione al voto e, in particolare, l'esistenza di patti parasociali.

Nessuno dei presenti effettua segnalazioni al riguardo.

La Presidente prende atto che nessuno dei presenti ha comunicato una carenza di legittimazione al voto e comunica che alla data del 30 aprile 2018 ("*record date*") secondo le risultanze del libro soci, integrate dalle

comunicazioni ricevute ai sensi dell'art. 120 TUF e da altre informazioni a disposizione della Società, gli Azionisti che possiedono azioni con diritto di voto rappresentative di oltre il 3% (tre per cento) del totale delle azioni emesse sono:

- Cassa depositi e prestiti società per azioni, titolare di n. 936.179.478 (novecentotrentaseimilionicentosettantanovemilaquattrocentosettantotto) azioni rappresentative del 25,76% (venticinque virgola settantasei per cento) del capitale;

- Ministero dell'economia e delle finanze, titolare di n. 157.552.137 (centocinquantasettemilionicinquecentocinquantaquattremilacentotrentasette) azioni rappresentative del 4,34% (quattro virgola trentaquattro per cento) del capitale.

* * * * *

La Presidente informa inoltre che alla data del 30 aprile 2018 ("*record date*"), la Società aveva in portafoglio n. 33.045.197 (trentatremilioni Quarantacinquemilacentonovantasette) azioni proprie rappresentative dello 0,91% (zero virgola novantuno per cento) del capitale.

* * * * *

La Presidente ricorda che, ai sensi dell'art. 7 del Regolamento assembleare:

- le richieste di intervento possono essere presentate all'Ufficio di Presidenza dal momento della costituzione dell'Assemblea fino a quando non sia stata dichiarata aperta la discussione sul relativo punto all'ordine del giorno;

- il Presidente dell'Assemblea fissa la durata massima degli interventi;

- dopo la chiusura della discussione sono consentite dichiarazioni di voto di breve durata.

* * * * *

RICCARDO PACIFICO in rappresentanza dell'Azionista Crisciotti Cristina (2.700 azioni).

Perchè gli interventi sono limitati al termine della trattazione?

PRESIDENTE.

Questo lo prevede il Regolamento, comunque siamo flessibili: qualora dovessero esserci osservazioni, le prenderemo, non ci sono problemi.

* * * * *

La Presidente comunica che verranno illustrati di seguito tutti i punti all'ordine del giorno. Al termine dell'illustrazione gli Azionisti potranno effettuare un intervento della durata massima di 10 (dieci) minuti. Gli Azionisti potranno gestire liberamente il tempo a disposizione e ripartirlo a loro scelta tra gli argomenti previsti.

In questo modo - continua la Presidente - si consente a tutti gli Azionisti di intervenire ed esprimere la propria opinione in un tempo congruo ed altresì si consente di mantenere la durata dell'Assemblea entro limiti appropriati per il rispetto di tutti gli Azionisti.

Invita gli Azionisti pertanto a presentare le richieste di intervento rivolgendosi all'Ufficio di Presidenza portando con sé il telecomando.

Gli Azionisti che avessero rilasciato più deleghe per la partecipazione in Assemblea, in relazione alle diverse azioni di cui sono possessori, potranno fare un solo intervento, in proprio (se presenti) o attraverso un solo delegato.

Invita, altresì, gli Azionisti che intendano sottoporre quesiti su questioni tecniche molto specifiche a riportare le domande anche per iscritto e a consegnarle all'Ufficio di Presidenza al termine dell'intervento, in modo da consentire una più puntuale risposta.

Informa che, ai sensi dell'art. 127-ter del TUF, sono pervenute, prima dell'Assemblea, domande da parte dei seguenti Azionisti:

- Fondazione Finanza Etica, titolare di 80 (ottanta) azioni;
- Domenico Nardoza, titolare di 10 (dieci) azioni;
- Domenico Giovanni Battista Mele, titolare di 5 (cinque) azioni;
- Ottavia Dell'Abate, titolare di 2 (due) azioni;
- Tommaso Marino, titolare di 1 (una) azione;
- Marco Bava, titolare di 1 (una) azione;
- Marinella Garino, titolare di 1 (una) azione;
- Investimenti Sud Italia SRL, titolare di 1 (una) azione.

La Presidente informa che, come consentito dalla legge, la maggior parte delle risposte sono state messe a disposizione degli Azionisti in formato cartaceo all'inizio dell'Assemblea e copie del documento sono disponibili anche presso l'Ufficio di Presidenza e che le risposte alle domande poste prima dell'Assemblea non saranno, pertanto, ripetute oralmente e le domande non dovranno essere riformulate in Assemblea.

Precisa che alle domande che non potevano avere risposta prima dell'Assemblea, in quanto relative a situazioni conoscibili solo in sede di Assemblea, sarà data risposta oggi durante la presente Assemblea.

* * * * *

Il documento denominato "**Risposte a domande pervenute prima**

dell'Assemblea ai sensi dell'art. 127-ter del d.lgs. n. 58/1998" si allega al presente verbale sotto la lettera "C".

* * * * *

La Presidente informa che al termine degli interventi degli Azionisti i lavori saranno sospesi per un breve periodo per consentire la predisposizione delle risposte e che queste saranno fornite alla ripresa dei lavori.

* * * * *

Dopo le eventuali dichiarazioni di voto, per le quali il tempo complessivamente a disposizione di ciascun Azionista è di 2 (due) minuti, si procederà alla votazione sui punti all'ordine del giorno.

Dopo ciascuna votazione il Notaio provvederà a proclamarne l'esito.

La Presidente ricorda che il Regolamento assembleare non consente interventi di replica o formulazione di nuove domande, ma solo dichiarazioni di voto, con le eventuali motivazioni e la possibilità di dichiararsi soddisfatti o meno delle risposte ricevute; le richieste per effettuare le dichiarazioni di voto andranno presentate all'Ufficio di Presidenza.

La Presidente sottolinea che i tempi previsti per gli interventi e le dichiarazioni di voto sono funzionali all'efficiente svolgimento dei lavori assembleari ma il dialogo tra la Società e gli Azionisti continua anche dopo l'Assemblea, attraverso gli uffici della Società a ciò preposti (Segreteria Societaria e "*Investor Relations*"), ai quali gli Azionisti si possono rivolgere.

* * * * *

ELMAN ROSANIA (2 azioni).

Chiedo, Presidente, di tenere conto del fatto che il Regolamento assembleare, indica in 15 minuti di norma la durata degli interventi degli Azionisti.

Siccome l'anno scorso lei aveva fissato 8 minuti, prendo atto che oggi lei ha fatto uno sforzo.

Quest'anno (siccome si dice "di norma" e quindi "di norma" significa anche 20 minuti come una volta era) le chiedo se può aumentare la durata degli interventi; lei ne può dare anche 30, no?

PRESIDENTE.

Ho capito.

ELMAN ROSANIA (2 azioni).

Poi, per quanto riguarda la questione relativa al colloquio con la sua segreteria, ho già fatto l'esperienza: il colloquio è soltanto un dato pro forma ma non sono mai riuscito a parlarci.

PRESIDENTE.

L'ha già detto, abbiamo sentito...

Va bene, ho capito, lo ha già detto, lo ha già ripetuto.

Allora, siccome è prerogativa del Presidente fissare la durata degli interventi, ribadisco che gli stessi durano 10 minuti. Non stabilisco questo per cattiveria, ma perché normalmente ci sono molti interventi con anche le repliche; cui seguono le votazioni. Pertanto l'Assemblea di norma termina molto tardi e quindi per rispetto di tutti, per dare l'opportunità a tutti di parlare, ho stabilito in 10 minuti la durata degli interventi.

* * * * *

Per lo svolgimento dell'intervento, la Presidente invita gli Azionisti a recarsi all'apposita postazione alla sua sinistra, dotata di microfono.

Per consentire a ciascun Azionista la gestione ottimale del tempo a sua disposizione sarà attivato un timer, visibile dal podio, nonché proiettato sullo schermo grande alle spalle della Presidente.

La scritta del timer sarà inizialmente di colore verde e negli ultimi due minuti di colore arancio. La scritta diventerà rossa lampeggiante quando il tempo a disposizione sarà scaduto.

Per consentire la più ampia partecipazione alla discussione, la Presidente invita gli Azionisti a contenere la durata - in dieci minuti (tempo massimo consentito) - dei loro interventi entro il tempo massimo stabilito e raccomanda inoltre agli Azionisti di effettuare interventi solo in relazione agli argomenti all'ordine del giorno.

La Presidente informa che vigilerà per assicurare l'osservanza dei tempi massimi consentiti per gli interventi e la pertinenza degli interventi agli argomenti all'ordine del giorno per il rispetto di tutti gli Azionisti.

Il nome dell'Azionista invitato a prendere la parola e di quello che sarà successivamente chiamato saranno proiettati sullo schermo alle spalle della Presidente.

Gli Azionisti che, al di fuori degli interventi previsti, intendessero prendere la parola, devono farne richiesta alla Presidente, comunicando il loro nome e cognome, e, solo dopo l'assenso della Presidente, recarsi al podio o parlare al microfono che verrà fornito dagli assistenti di sala.

* * * * *

La Presidente illustra che in caso di presentazione, da parte degli

Azionisti, di proposte di delibera sui punti all'ordine del giorno alternative a quelle formulate dal Consiglio, verrà prima posta in votazione la proposta del Consiglio e, solo nel caso in cui tale proposta fosse respinta, verranno poste in votazione le proposte degli Azionisti.

Le eventuali proposte alternative di delibera da parte degli Azionisti dovranno essere formulate nel corso dell'intervento degli Azionisti proponenti.

Analogamente, in caso di presentazione di mozioni d'ordine, sulle quali non è comunque prevista discussione, ove la Presidente decidesse di metterle in votazione, verranno prima poste in votazione le eventuali proposte della Presidente e, solo nel caso in cui fossero respinte, saranno poste in votazione le proposte degli Azionisti.

Le proposte di delibera o le mozioni d'ordine - ove poste in votazione - presentate dagli Azionisti, verranno sottoposte all'Assemblea a partire dalla proposta presentata dagli Azionisti che rappresentano la percentuale maggiore del capitale. Solo nel caso in cui la proposta posta in votazione fosse respinta, sarà posta in votazione la successiva proposta in ordine di capitale rappresentato.

La Presidente ricorda che non possono essere formulate in Assemblea proposte di deliberazioni su argomenti che non sono all'ordine del giorno.

Ricorda che, ai sensi dell'art. 4 del Regolamento assembleare, nei locali in cui si svolge l'Assemblea non possono essere impiegati strumenti di registrazione di nessun genere, ad eccezione di quelli utilizzati al fine di supportare il Notaio nella redazione del verbale, né apparecchi fotografici e similari.

Informa che è previsto un servizio di traduzione simultanea dall'italiano all'inglese e dall'inglese all'italiano; le cuffie sono disponibili presso il banco all'ingresso della sala.

* * * * *

La Presidente ricorda che al fine di agevolare la partecipazione e il voto è stato scelto da tempo un sistema che consente agli Azionisti di esprimere il voto utilizzando i telecomandi consegnati al momento della registrazione con le relative informazioni.

L'uso del telecomando è necessario per manifestare il voto favorevole o contrario o per astenersi dalla votazione; difatti sul telecomando vi sono tre pulsanti per manifestare ciò, pertanto, qualora un Azionista non intenda partecipare alla votazione, e quindi non concorrere al quorum, potrà restare in sala senza premere nessun pulsante sul telecomando ovvero allontanarsi dalla sala assembleare riconsegnando il telecomando all'Ufficio di Presidenza. In entrambi i casi l'Azionista sarà considerato "non partecipante alla votazione" e quindi assente.

Per ulteriori informazioni e chiarimenti sull'uso del telecomando gli Azionisti potranno rivolgersi all'Ufficio di Presidenza.

Qualora, per motivi tecnici, non fosse possibile avvalersi del telecomando, ovvero, ove la Presidente lo ritenesse opportuno per esigenze di praticità, si procederà alla votazione mediante alzata di mano.

Gli Azionisti che dovessero lasciare definitivamente o temporaneamente la sala prima del termine dei lavori assembleari sono pregati di consegnare il telecomando al banco di accredito posto al primo piano.

* * * * *

La Presidente ricorda che:

- i) la Relazione del Consiglio di Amministrazione sulle materie all'ordine del giorno;
- ii) la Relazione finanziaria annuale 2017;
- iii) la Relazione sul governo societario e gli assetti proprietari 2017;
- iv) la Relazione sulla remunerazione 2018;
- v) l'Integrated Annual Report 2017;

sono stati depositati e messi a disposizione del pubblico presso la sede della Società, Borsa Italiana S.p.A., nel sito Internet di Eni, sul meccanismo di stoccaggio centralizzato autorizzato da Consob, nei termini di legge e di regolamento.

La Presidente ricorda che la Relazione sulla gestione degli amministratori include per la prima volta quest'anno la dichiarazione consolidata di carattere non finanziario ("DNF"), redatta ai sensi del D. Lgs. n. 254/2016 (in attuazione della Direttiva Europea 2014/95/UE).

I suddetti documenti sono stati anche inviati a coloro che ne hanno fatto richiesta nei giorni precedenti l'Assemblea e i documenti principali sono stati altresì consegnati all'ingresso della sala assembleare, assieme allo Statuto.

* * * * *

La Presidente, non essendoci alcuna obiezione da parte dell'Assemblea, omette la lettura integrale della relazione sui singoli argomenti all'ordine del giorno dell'odierna Assemblea, per lasciare maggiore spazio agli interventi degli Azionisti.

* * * * *

La Presidente prima di passare alla trattazione degli argomenti all'ordine del giorno svolge il seguente intervento:

PRESIDENTE

Signori Azionisti,

Per il quarto anno ho il piacere e l'onore di presiedere l'assemblea di Eni, che rappresenta un'importante occasione di incontro e dialogo con voi azionisti.

E voi, con la vostra presenza, testimoniate l'interesse a partecipare attivamente alle decisioni fondamentali della Società.

Siete oggi infatti chiamati a deliberare sul bilancio e la distribuzione degli utili di esercizio, votare sulla politica di remunerazione e conferire l'incarico di revisione legale.

Questa assemblea è importante anche perché saranno presentati i risultati del lavoro svolto nel 2017 dal Consiglio che avete nominato lo scorso anno, rieleggendo otto dei nove amministratori della precedente consiliatura.

Con il vostro voto avete dato fiducia a chi ha gestito la società per un triennio, dimostrando apprezzamento per le strategie adottate e i risultati conseguiti.

Il mio compito principale oggi è assicurare uno svolgimento ordinato e corretto dei lavori e garantirvi nell'esercizio dei vostri diritti.

Ma prima di cominciare la trattazione degli argomenti all'ordine del giorno vorrei, come di consueto, condividere alcune brevi riflessioni sullo scenario macroeconomico ed energetico, sulle strategie della Società, in particolare quelle di sostenibilità, sulla governance e su alcune vicende giudiziarie che

hanno interessato la società e il suo management.

1. Lo scenario macroeconomico ed energetico.

L'economia mondiale continua il percorso di crescita passando dal 3,2%, nel 2017, al 3,9%, nel 2018. Tutte le principali aree economiche sono in crescita rispetto all'anno scorso. La crescita è solida e basata sul ciclo mondiale degli investimenti, sulla forza del settore manifatturiero e sul commercio internazionale.

Tuttavia permangono alcuni rischi: il venir meno delle politiche monetarie eccezionalmente accomodanti; il sempre più concreto rischio di una politica protezionistica dell'amministrazione Trump che potrebbe provocare guerre commerciali globali e le tensioni geo politiche soprattutto in Medio Oriente. Anche l'Europa cresce a un ritmo del 2,5% ma il suo tasso potenziale di crescita di lungo termine è solo del 1,4%; permangono incertezze significative: la difficile gestione della Brexit e la difficoltà a proseguire verso una maggiore integrazione tra le politiche economiche della zona euro.

L'Italia ha beneficiato della ripresa mondiale ed europea con un tasso di crescita nel 2017 di 1,5%, tra i più alti delle ultime decadi. Ma il positivo risultato rimane ancora inferiore rispetto alla media dell'area euro a causa di problematiche strutturali che frenano il nostro potenziale di sviluppo.

Pur in presenza di una forte volatilità, il panorama energetico globale segna un netto miglioramento rispetto allo scorso anno. A partire dall'estate scorsa il prezzo dell'olio è salito di circa il 60% ed ha superato i 70 dollari al barile.

Il 2017 è stato caratterizzato da una crescita vivace dei consumi (+1,6

mb/g), sostenuta da un contesto macroeconomico mondiale positivo e dall'elevata disciplina dei produttori Opec - non Opec in termini di tagli concordati a fine 2016.

Dopo 3 anni consecutivi di surplus di offerta, nel 2017 si è registrato un deficit (-500 kb/g) e questo si sta ripercuotendo anche in un progressivo riassorbimento dell'eccesso di scorte, cumulato nei precedenti tre anni.

La conferma dell'accordo sui tagli per tutto il 2018 e il consolidarsi dell'alleanza tra Arabia Saudita e Russia contribuiscono a garantire l'equilibrio di mercato e sostengono la risalita dei prezzi.

Per contro permangono importanti elementi di incertezza quali l'aumentato rischio geopolitico e il timore sulla eccessiva crescita della produzione USA, che ha raggiunto oggi un livello superiore a 10 mb/g, un livello mai toccato dagli anni '70.

Nel medio termine la domanda mondiale continuerà a crescere, anche se a un tasso più moderato grazie a una maggiore efficienza energetica e all'implementazione di politiche ambientali.

Dal lato dell'offerta occorrerà attivare un nuovo piano di investimenti nell'upstream convenzionale, in quanto l'aumento della produzione di "*tight oil*" ha una dimensione insufficiente per coprire la crescita del fabbisogno petrolifero mondiale e il declino delle produzioni esistenti.

Nel lungo termine si sovrappongono a queste dinamiche due grandi trasformazioni:

- l'avvento della digitalizzazione che sta cambiando profondamente ogni settore;
- la transizione energetica verso un futuro "*low carbon*" e verso un mix

energetico che vedrà un maggior contributo del gas e delle energie rinnovabili.

2. Le strategie di Eni.

Vorrei spendere alcune parole su come Eni si è mossa in questo scenario complesso.

Abbiamo affrontato una delle crisi più gravi e lunghe del settore e sotto la guida dell'Amministratore Delegato, con il supporto del Consiglio di amministrazione e, grazie alle nostre persone, abbiamo trasformato radicalmente l'azienda.

Eni oggi è una società più snella, solida, pronta a crescere anche in scenari bassi di prezzo.

Siamo leader indiscussi nell'esplorazione e nello sviluppo upstream, come testimoniato dai tempi record di produzione del giacimento di Zohr. Nel triennio siamo cresciuti organicamente del 14% pur riducendo gli investimenti del 40% e senza alcuna riduzione di personale, contrariamente ad altre società del settore.

Il nostro mid-downstream oggi vede tutti i business positivi e ha generato un incremento di cassa operativa di 12 miliardi di euro in tre anni rispetto al triennio precedente.

Siamo leader nell'innovazione con uno dei super computer più potenti al mondo, installato nel nostro Green Data Center un'eccellenza tutta italiana, alimentata anche da energia rinnovabile.

Dal punto di vista finanziario ci sono due dati chiave:

Primo: nel 2014 coprivamo i dividendi e gli investimenti con un prezzo del Brent di 116 dollari, un livello che è sceso a 57 dollari lo scorso anno

(addirittura a 39 dollari, se teniamo conto degli incassi del nostro "dual exploration model"). Con un prezzo del petrolio di oltre 70 dollari, questo consentirà di liberare cassa e creare valore addizionale per i nostri investitori.

Secondo: abbiamo abbassato il leverage al 23%, uno dei livelli più bassi tra i nostri competitors.

È una conferma che possiamo crescere in maniera rigorosa ed efficiente, mantenendo il controllo della nostra struttura patrimoniale.

A completamento di questo ciclo di trasformazione e tenuto conto delle ulteriori prospettive di crescita abbiamo incrementato la nostra "*distribution policy*" con un rialzo del dividendo del 3,75%. È un primo passo che potrà essere seguito da altri, in funzione della evoluzione dello scenario e della strategia, che passerà da una fase difensiva ad una espansiva in tutti i settori.

In un mondo che richiede sempre più energia, a bassi costi e a basso contenuto di carbonio, sono certa che Eni giocherà un ruolo da protagonista.

Di tutto ciò l'Amministratore Delegato darà una dettagliata illustrazione.

3. La strategia di sostenibilità.

Vorrei sottolineare il forte rilievo dato da Eni alla strategia di decarbonizzazione, nell'ambito della generale politica di sostenibilità della società.

È una strategia molto solida, fortemente integrata nel business e fondata su quattro pilastri: riduzione del "*carbon footprint*"; sviluppo di un portafoglio "low carbon"; investimenti in energie rinnovabili; tecnologia, ricerca e

sviluppo.

Nel campo della tecnologia e della ricerca, oltre al già citato "Green Data Center", Eni ha concluso numerose collaborazioni con prestigiosi centri di ricerca nazionali e internazionali, tra i quali il MIT di Boston.

Nell'ambito della collaborazione con il MIT è nato anche un progetto per lo sviluppo della fusione nucleare, che consentirà non solo di produrre energia pulita da fonti inesauribili, ma anche di dare una prospettiva di lunghissimo termine a una società dell'energia che guarda al proprio futuro oltre il ciclo di vita delle fonti fossili.

Un altro accordo di collaborazione per la ricerca nella fusione nucleare è stato concluso con il CNR.

La nostra strategia ha posto la Società all'avanguardia nella lotta ai cambiamenti climatici.

A riprova di questo, anche nel 2017 "CDP - Carbon Disclosure Project" - principale rating indipendente che valuta le aziende internazionali a maggiore capitalizzazione - ha confermato Eni come azienda leader per le azioni e le strategie in risposta al cambiamento climatico.

Inoltre, Eni è stata attivamente coinvolta, unica società del settore oil & gas, nella "Task Force on Climate Related Financial Disclosure", istituita dal Financial Stability Board con l'obiettivo di definire raccomandazioni per la disclosure delle aziende in tema di "climate change".

Eni ha implementato le raccomandazioni in anticipo rispetto alle tempistiche previste.

Ho avuto personalmente la possibilità di constatare, di recente, in ambito World Economic Forum, che l'impegno della nostra Società in questo

campo ci pone al top dell'industria.

Nella gestione dei principali aspetti legati al cambiamento climatico il Consiglio ha un ruolo chiave.

In primo luogo, su proposta dell'Amministratore Delegato, approva la strategia quadriennale dell'azienda, in cui sono compresi gli obiettivi sul "climate change" e sulla transizione energetica. Il Consiglio incorpora questi obiettivi anche nei piani di incentivazione dell'Amministratore Delegato e del management con responsabilità strategica.

Il Consiglio esamina, poi, ogni tre mesi, i principali rischi della Società, fra i quali è incluso anche il "climate change".

Infine, approva i risultati annuali di sostenibilità, che includono le performance sul cambiamento climatico.

Per assicurare un efficace presidio di questi temi il Consiglio di amministrazione ha istituito nel 2014, al proprio interno, un Comitato Sostenibilità e Scenari. Una scelta innovativa, che ha anticipato le raccomandazioni del codice di autodisciplina italiano.

La competenza congiunta del Comitato su scenari e sostenibilità testimonia come la Società abbia effettivamente incorporato la sostenibilità nella strategia di lungo termine dell'azienda.

Nell'ambito dell'attenzione costante alla sostenibilità, il Consiglio ha rafforzato il presidio del rispetto dei diritti umani, attribuendo al Comitato Sostenibilità e Scenari un compito istruttorio e consultivo anche in questo settore.

Il nuovo consiglio ha aggiunto un ulteriore tassello, costituendo un Advisory Board, presieduto dal consigliere Fabrizio Pagani e composto da

alcuni dei massimi esperti internazionali del settore energetico. L'Advisory Board ha il compito di analizzare i principali trend geopolitici, tecnologici ed economici, incluse le tematiche relative al processo di decarbonizzazione.

4. La Corporate Governance.

Una buona corporate governance è per noi elemento distintivo di competitività. Vorrei ricordare alcune soluzioni adottate dalla vostra Società, confermate anche nella nuova consiliatura:

- una chiara separazione dei ruoli fra Presidente e Amministratore Delegato, con il Presidente in funzione di garanzia a presidio del sistema dei controlli.

In particolare, il Presidente supervisiona l'internal audit e, d'intesa con l'Amministratore Delegato, nomina i principali responsabili delle funzioni di controllo;

- una forte attenzione al "risk management", con una approfondita reportistica trimestrale agli organi sociali;

- un'articolata struttura organizzativa dei controlli con un rilievo specifico assegnato alla funzione di compliance, organizzata in una direzione ad hoc, che assicura una visione integrata e garantisce l'adeguatezza dei flussi verso gli organi di controllo e presiede alla puntuale formazione di tutte le persone di Eni.

Al riguardo, vorrei ricordare che a gennaio 2017 Eni ha ricevuto un'importante certificazione di conformità del proprio programma anti-corrruzione allo standard internazionale ed è stata la prima società in Italia ad ottenerlo. Inoltre, a dicembre 2017 l'ente certificatore ha svolto un audit, con l'obiettivo di verificare l'operatività del programma di Eni, che si

è concluso con esito positivo.

Nell'ottica della continuità tutti e quattro i comitati consiliari sono stati confermati, pur rinnovandone la composizione per poter beneficiare dell'apporto di nuovi punti di vista e arricchire le esperienze dei consiglieri.

Per il dodicesimo anno consecutivo il Consiglio si è sottoposto a una valutazione sulla propria dimensione e, soprattutto, sul proprio funzionamento ricorrendo al supporto di un consulente esterno indipendente, per garantire maggiore obiettività al relativo giudizio. A questo esercizio è stata abbinata l'attività ancor più sfidante di "peer review", che Eni ha per prima introdotto in Italia diversi anni fa.

Si tratta di esercizi molto fruttuosi, che permettono al Consiglio di trarre spunti preziosi per lavorare meglio insieme, in modo sempre più efficace e costruttivo.

Anche il Collegio sindacale ha deciso quest'anno di dar corso a un analogo esercizio di autovalutazione.

Ho illustrato il sistema di corporate governance di Eni negli incontri con gli investitori, che sono diventati una prassi costante della società, nell'ottica del dialogo e della trasparenza. La disponibilità al confronto è stata ripagata da riscontri molto favorevoli.

Posso dire con orgoglio che la corporate governance di Eni rappresenta un esempio di eccellenza nel panorama nazionale e internazionale.

5. Le vicende giudiziarie.

Come tutti gli anni, vorrei ora dare un breve aggiornamento sui procedimenti giudiziari più rilevanti che riguardano la Società e alcuni dei suoi manager.

Mi riferisco ai procedimenti pendenti presso il Tribunale penale di Milano e alle indagini da parte della Procura presso lo stesso Tribunale.

Ad oggi, pendono, in fase di primo grado, il procedimento relativo a presunti fatti corruttivi di Saipem in Algeria e quello relativo all'acquisizione del blocco Opl 245 in Nigeria.

Il primo è in una fase avanzata e si attende una decisione nei prossimi mesi.

Il secondo, invece, è appena iniziato, a seguito del rinvio a giudizio, avvenuto a dicembre scorso, e occorreranno diversi mesi, sicuramente più di un anno, prima che si possa arrivare alla decisione di primo grado.

Come la Società ha avuto più volte modo di ricordare, per entrambe queste vicende sono state svolte verifiche interne, anche con l'assistenza di consulenti esterni indipendenti, che hanno dato esito negativo rispetto alle presunte condotte illecite contestate, della Società e dei suoi manager.

Anche a seguito del rinvio a giudizio nel procedimento su Opl 245, il Consiglio di amministrazione ha pertanto potuto confermare la massima fiducia nella correttezza dell'operato della Società, del suo Amministratore Delegato e dei suoi manager.

Le indagini in corso, come già comunicato dalla società, riguardano la riemissione di licenze petrolifere in Congo, nel 2014, e una presunta attività di depistaggio.

Le indagini sulle operazioni in Congo vedono coinvolti la Società, indagata ai sensi del decreto legislativo 231 e, più di recente, anche alcuni manager e dipendenti, tra i quali il Chief Development and Technology Officer.

Gli organi di controllo della Società, congiuntamente, hanno dato incarico a due diversi soggetti terzi di condurre indagini interne indipendenti in merito

alle presunte condotte illecite contestate.

Peraltro, a seguito dell'avvio dell'indagine nei suoi confronti, il dirigente coinvolto ha chiesto un breve periodo di aspettativa al fine di procedere, con maggiore serenità e nel più breve tempo possibile, a chiarire con l'autorità giudiziaria la sua totale estraneità alla vicenda, evitando al contempo ogni possibile problema che possa derivare alla società dall'indagine a suo carico. La sua posizione è ora ricoperta ad interim da un altro dirigente della Società, già suo deputy, assicurando così la piena operatività della struttura.

Nel frattempo, come sempre, la Società continua a fornire alla magistratura la massima collaborazione affinché possa essere fatta chiarezza quanto prima sui fatti oggetto di indagini.

L'indagine sul presunto depistaggio, avviata a febbraio scorso, ha invece coinvolto il Chief Gas & Lng Marketing & Power Officer di Eni, nella sua precedente qualità di capo della Direzione legale.

La Società ha affermato la propria estraneità a qualsiasi ipotesi di reato e a presunti depistaggi, non risulta attualmente indagata e intende fare piena chiarezza sulle vicende. Ove mai i fatti fossero sussistenti, la Società si considera parte danneggiata e si riserva ogni iniziativa nei confronti di qualsivoglia responsabile, in ogni sede, a tutela della propria reputazione.

Si tratta di fatti lontanissimi dalla cultura di Eni. Pertanto, qualora emergessero fatti, anche solo in violazione del codice etico, imputabili a persone della Società, non vi sarà alcuna tolleranza. Analogo comportamento sarà tenuto rispetto a tutti i fatti oggetto di indagini della magistratura.

Gli organi di controllo si sono congiuntamente attivati per esaminare la vicenda. In particolare il Comitato controllo rischi e l'Organismo di vigilanza, attraverso l'Internal Audit, hanno affidato ad un consulente esterno (Kpmg), lo svolgimento di un'analisi dei dati e delle informazioni derivabili dagli atti e dalle cose acquisite al procedimento.

Le analisi sono tuttora in corso.

Anche per questa vicenda il Consiglio ha affidato al CCR (Comitato Controllo Rischi) il compito di presiedere all'attività della Direzione legale, per quanto questa debba svolgere in relazione all'indagine.

Inoltre, in analogia a quanto fatto nel caso dell'indagine su Op1 245, il Consiglio ha conferito un incarico a legali indipendenti di sua fiducia, un penalista e un civilista, per ricevere un giudizio indipendente sulla vicenda e individuare le iniziative più appropriate nell'interesse, anche reputazionale, della Società.

Anche in relazione a questa indagine la società ha messo e metterà a disposizione dell'autorità giudiziaria tutte le informazioni richieste o altrimenti disponibili, in uno spirito pienamente collaborativo, essendo incondizionatamente interessata a conoscere se i reati ipotizzati abbiano effettivamente avuto luogo.

Conclusioni.

Concludo questo intervento ringraziandovi per la fiducia che ci avete accordato e rinnovato con la nomina del Consiglio e che auspico vogliate oggi confermare con l'approvazione del bilancio.

Nei primi tre anni il nostro impegno è stato principalmente rivolto a trasformare la Società e a rafforzarla per renderla in grado di sostenere il

difficile scenario. Siamo ora entrati in una fase di crescita solida e sostenibile. Il piano strategico 2018-2021 ne traccia la strada. Il Consiglio ha discusso e ragionato sulla strategia futura. È un piano che contiene elementi di continuità (la forza dell'esplorazione e l'efficienza), che rafforza l'integrazione tra i diversi business e avvia una forte fase di espansione industriale, basata su bilanciamento geografico (maggiore presenza in Medio Oriente e Messico) e un bilanciamento tra upstream e downstream, per rendere la Società resiliente anche in caso di cambio di scenario.

Tutto ciò consentirà a voi azionisti di trarre sempre maggiori soddisfazioni dal vostro investimento.

La chiave per il successo sarà quella di fare perno sui nostri punti di forza, come la straordinaria competenza e dedizione delle nostre persone, ma anche valorizzando il contributo di ognuno, lavorando insieme in una squadra fortemente coesa.

La vicinanza, l'apprezzamento e il sostegno di voi azionisti sono indispensabili per proseguire lungo questa strada.

Prima di lasciare la parola all'Amministratore Delegato, che vi illustrerà in maggior dettaglio i risultati di Eni nel 2017 e le linee strategiche della società, vorrei esprimergli un sentito apprezzamento per il lavoro svolto, con professionalità, competenza, passione e coraggio, ma anche - e di questo tutto il Consiglio ne è testimone - con un non comune senso di responsabilità, per l'attenzione costante e sincera all'impatto delle attività della Società sulle persone e sull'ambiente in cui tutti noi viviamo.

* * * * *

Al termine dell'intervento della Presidente l'Assemblea applaude.

* * * * *

La Presidente passa allo svolgimento del primo punto all'ordine del giorno.

N.1

**BILANCIO DI ESERCIZIO AL 31 DICEMBRE 2017 DI ENI S.P.A.
DELIBERAZIONI RELATIVE. PRESENTAZIONE BILANCIO
CONSOLIDATO AL 31 DICEMBRE 2017. RELAZIONI DEGLI
AMMINISTRATORI, DEL COLLEGIO SINDACALE E DELLA
SOCIETÀ DI REVISIONE.**

* * * * *

La Presidente informa, che conformemente a quanto presentato in allegato al bilancio di esercizio, ai sensi dell'art. 149-duodecies del Regolamento emittenti, per la revisione del bilancio 2017 di Eni S.p.A., la società EY S.p.A. ha svolto: (i) la revisione del bilancio di esercizio e della relazione semestrale, le verifiche trimestrali per un corrispettivo di 2.161.421 (duemilionicentosessantunmilaquattrocentoventuno) Euro; (ii) la revisione del bilancio consolidato e le verifiche del Form 20 F per un corrispettivo di 2.312.535 (duemilionitrecentododicimilacinquecentotrentacinque) Euro; (iii) la revisione del sistema di controllo interno sull'informativa finanziaria, ai sensi della legislazione americana (sezione 404 del Sarbanes-Oxley Act) nonché altre attività di revisione disposte da altre normative per un corrispettivo di 7.110.231 (settemilionicentodiecimiladuecentotrentuno) Euro; (iv) altre attività connesse alla revisione per un corrispettivo di 898.711 (ottocentonovantottomilasettecentoundici) Euro.

Tali importi comprendono incarichi e compensi aggiuntivi per ulteriori attività riconosciute al revisore per complessivi 5.545.214 (cinquemilionicinquecentoquarantacinquemiladuecentoquattordici) Euro.

Complessivamente, nell'esercizio 2017 Eni S.p.A. ha pertanto contabilizzato corrispettivi per 12.482.899 (dodicimilioniquattrocentottantaduemilaottocentonovantanove) Euro.

Il totale dei corrispettivi contabilizzati complessivamente da Eni S.p.A., dalle imprese controllate e dalle imprese a controllo congiunto al network EY ammonta a 24.917.459 (ventiquattromilioninovecentodiciassettemilaquattrocentocinquantanove) Euro.

* * * * *

La Presidente dà la parola all'Amministratore Delegato per illustrare in sintesi i principali risultati della Società nel 2017 e dare un'informativa sulle strategie di piano.

L'Amministratore Delegato, Dott. Claudio Descalzi, fa un'ampia presentazione di ciò che è stato fatto nel 2017 ed espone i punti essenziali del piano strategico; durante l'intervento vengono proiettate alcune **slide illustrative** che si allegano unitariamente al presente verbale sotto la lettera "**D**" e viene proiettato un filmato sull'attività dell'Eni in Italia.

* * * * *

Al termine dell'intervento dell'Amministratore Delegato l'Assemblea applaude.

* * * * *

La Presidente invita la Dott.ssa ROSALBA CASIRAGHI, a riferire

all'Assemblea, ai sensi dell'art. 153 TUF, sull'attività di vigilanza svolta dal Collegio Sindacale, sulle eventuali omissioni e sui fatti censurabili rilevati.

ROSALBA CASIRAGHI - Presidente del Collegio Sindacale.

L'attività svolta dal Collegio Sindacale è illustrata in dettaglio nella relazione depositata e resa pubblica nei termini di legge e alla quale si rinvia per una completa disamina.

Il Collegio, nel corso dell'esercizio, ha svolto le attività di vigilanza previste dalla legge, tenuto conto dei Principi enunciati nelle Norme di comportamento del Collegio Sindacale raccomandate dal Consiglio Nazionale dei Dottori Commercialisti e degli Esperti Contabili, dalle disposizioni Consob e dalle indicazioni contenute nel Codice di Autodisciplina. Il Collegio ha altresì svolto le attività richieste dal Sarbanes Oxley Act, normativa che si applica ad Eni S.p.A. quale società quotata alla Borsa di New York, in quanto al Collegio competono i compiti attribuiti dalla normativa statunitense all'Audit Committee. Inoltre, avendo Eni adottato il modello di governance tradizionale, il Collegio Sindacale assume il ruolo di "Comitato per il controllo interno e la revisione contabile" con specifiche funzioni di controllo e monitoraggio in tema di informativa finanziaria e revisione legale.

Nella propria Relazione, il Collegio dà conto delle attività svolte nel corso dell'esercizio distintamente per ciascun oggetto di vigilanza e specificamente:

- vigilanza sull'osservanza delle norme di legge, regolamentari e statutarie;
- vigilanza sul rispetto dei principi di corretta amministrazione e sui rapporti con società controllate o altre parti correlate.

In particolare il Collegio ha ottenuto dagli Amministratori le dovute informazioni sull'attività svolta e sulle operazioni di maggior rilievo economico, finanziario e patrimoniale deliberate e poste in essere nell'esercizio, da Eni S.p.A. e dalle società controllate; tali informazioni sono esaurientemente rappresentate nella Relazione sulla gestione, cui si rinvia. Sulla base delle informazioni rese disponibili al Collegio, lo stesso può ragionevolmente ritenere che le suddette operazioni siano conformi alla legge e allo statuto sociale e non siano manifestamente imprudenti, azzardate, o in contrasto con le delibere assunte dall'Assemblea o tali da compromettere l'integrità del patrimonio sociale.

Relativamente ai rapporti con le parti correlate ha valutato positivamente la conformità della normativa interna alle relative disposizioni Consob nonché l'effettiva applicazione di tale normativa.

Vigilanza sul processo di revisione legale dei conti e sull'indipendenza della società di revisione.

Il Collegio ha vigilato sull'operato della società di revisione accertandone l'indipendenza e l'assenza di incarichi incompatibili con l'attività di revisione legale.

Così come più dettagliatamente riferito nella specifica Relazione agli atti di questa Assemblea, il Collegio ha inoltre condiviso la proposta delle competenti funzioni aziendali di anticipare la procedura selettiva per l'assegnazione dell'incarico di revisione legale per il novennio 2019-2027, al fine di consentire tra l'altro un periodo più adeguato per l'*hand-over* del nuovo revisore.

Vigilanza sul sistema di controllo interno e gestione dei rischi e del

sistema amministrativo contabile.

Il Collegio Sindacale ha vigilato sull'adeguatezza del sistema di controllo interno e di gestione dei rischi e del sistema amministrativo-contabile, nonché sull'idoneità di questo ultimo a rappresentare correttamente i fatti di gestione, mediante le attività di cui si dà conto nella Relazione fra le quali, in particolare, lo scambio informativo con il Comitato di Controllo Rischi, con i Collegi Sindacali delle società controllate, con la società di revisione, con le funzioni aziendali, in particolare quelle preposte al sistema di controllo.

Esposti, denunce ai sensi dell'art. 2408 del Codice Civile.

Il Collegio ha approfondito tutte le denunce ricevute anche mediante incontri con i vertici delle strutture aziendali competenti e ad esito di tali approfondimenti, non ha riscontrato elementi per ritenere fondate le irregolarità prospettate, ritenendo adeguate le analisi condotte dalla Società e le azioni poste in essere.

Vigilanza sull'adeguatezza della struttura organizzativa.

Il Collegio ha acquisito conoscenza e vigilato, per quanto di sua competenza, sull'adeguatezza della struttura organizzativa della Società e sull'adeguatezza delle disposizioni impartite alle società controllate e ha altresì preso visione e ottenuto informazioni sulle attività poste in essere ai sensi del D.lgs. 231/2001 sulla responsabilità amministrativa degli Enti per i reati previsti da tali normative.

Valutazioni conclusive.

Sulla base dell'attività di vigilanza svolta nel corso dell'esercizio, il Collegio non rileva motivi ostativi all'approvazione del bilancio al 31

dicembre 2017 ed alle proposte di delibera formulate dal Consiglio di Amministrazione.

* * * * *

Al termine dell'intervento della Presidente del Collegio Sindacale l'Assemblea applaude.

* * * * *

La Presidente ringrazia la Dott.ssa ROSALBA CASIRAGHI e invita il Dott. RICCARDO ROSSI della società EY S.p.A. (già Reconta Ernst & Young S.p.A.) a dare lettura delle conclusioni della relazione della società di revisione sul bilancio di esercizio 2017 di Eni S.p.A.

RICCARDO ROSSI.

I risultati dell'attività svolta dalla società di revisione sono contenuti nelle Relazioni emesse il 6 aprile 2018 ai sensi dell'art.14 del D. Lgs. 27 gennaio 2010, n. 39, depositate nei termini di legge e alle quali si fa rinvio. Il nostro giudizio, espresso in tali relazioni, evidenzia che il bilancio d'esercizio e il bilancio consolidato forniscono una rappresentazione veritiera e corretta della situazione patrimoniale e finanziaria della Eni S.p.A. e del Gruppo Eni al 31 dicembre 2017, del risultato economico e dei flussi di cassa per l'esercizio chiuso a tale data, in conformità agli International Financial Reporting Standards adottati dall'Unione Europea, nonché ai provvedimenti emanati in attuazione dell'art. 9 del D.Lgs. n. 38/2005.

Inoltre, a nostro giudizio la Relazione sulla gestione e le specifiche informazioni contenute nella Relazione sul governo societario e gli assetti proprietari indicate nell'art. 123-bis comma 4 del TUF sono coerenti con il bilancio d'esercizio e con il bilancio consolidato della Eni S.p.A. al 31

dicembre 2017 e sono redatte in conformità alle norme di legge.

Con riferimento alla dichiarazione di cui all'art. 14, c. 2, lettera e), del D. Lgs. 27 gennaio 2010, n. 39, circa l'eventuale identificazione di errori significativi nella relazione sulla gestione, sulla base delle conoscenze e della comprensione dell'impresa e del relativo contesto acquisite nel corso dell'attività di revisione, non abbiamo nulla da riportare.

Da ultimo abbiamo verificato l'avvenuta approvazione da parte degli amministratori della dichiarazione non finanziaria prevista dal D.Lgs. 254/2016 e che è stata oggetto di nostra separata attestazione di conformità.

* * * * *

Al termine dell'intervento del Dott. Rossi l'Assemblea applaude.

* * * * *

Al termine la Presidente ringrazia il Dott. RICCARDO ROSSI e legge la seguente proposta:

"Signori Azionisti,

Vi sottopongo la proposta del Consiglio di approvare il bilancio di esercizio al 31 dicembre 2017 di Eni S.p.A. che chiude con l'utile di 3.586.228.088,80

(tremiliardicinquecentoottantaseimilioniduecentoventottomilaottantotto virgola ottanta) Euro."

* * * * *

Il fascicolo a stampa denominato "**Relazione finanziaria annuale 2017**" costituente il bilancio integrato Eni - contenente tra l'altro la Relazione sulla gestione, il Bilancio consolidato al 31 dicembre 2017 (Schemi di bilancio, Note al bilancio consolidato, Informazioni

supplementari sull'attività Oil&Gas previste dalla SEC, Attestazione del management, Relazione della Società di revisione), il Bilancio di esercizio al 31 dicembre 2017 (Schemi di bilancio, Note al bilancio di esercizio, Proposte del Consiglio di Amministrazione all'Assemblea degli Azionisti, Relazione del Collegio Sindacale all'Assemblea degli Azionisti ai sensi dell'art. 153 D. Lgs 58/1998, Attestazione del management, Relazione della Società di revisione), nonché gli Allegati alle note del bilancio consolidato di Eni al 31 dicembre 2017 (Partecipazioni di Eni S.p.A. al 31 dicembre 2017 e Variazioni dell'area di consolidamento verificatesi nell'esercizio), l'Allegato alle Note del bilancio di esercizio e Corrispettivi di revisione legale dei conti e dei servizi diversi dalla revisione - si allega al presente verbale sotto la lettera "E".

* * * * *

La Presidente passa alla trattazione del secondo punto all'ordine del giorno.

N. 2

ATTRIBUZIONE DELL'UTILE DI ESERCIZIO.

* * * * *

La Presidente legge la seguente proposta:

"Signori Azionisti,

in relazione ai risultati conseguiti, Vi sottopongo la proposta del Consiglio di:

attribuire l'utile di esercizio di 3.586.228.088,80

(tremiliardicinquecentoottantaseimilioniduecentoventottomilaottantotto

virgola ottanta) Euro, che residua in 2.145.772.035,60

(duemiliardicentoquarantacinquemilionisettescentosettantaduemilatrentacinque virgola sessanta) Euro dopo la distribuzione dell'acconto sul dividendo dell'esercizio 2017 di 0,4 (zero virgola quattro) Euro per azione deliberato dal Consiglio di Amministrazione del 14 settembre 2017, come segue:

- alla riserva di cui all'art. 6, comma 2 del D.lgs. 28 febbraio 2005 n. 38, quanto a 27.762.774,05

(ventisettemilionisettescentosessantaduemilasettescentosettantaquattro virgola zero cinque) Euro;

- agli Azionisti a titolo di dividendo l'importo di 0,4 (zero virgola quattro) Euro per ciascuna delle azioni che risulteranno in circolazione alla data di stacco cedola, escluse le azioni proprie in portafoglio a quella data, e a saldo dell'acconto sul dividendo dell'esercizio 2017 di 0,4 (zero virgola quattro) Euro per azione. Il dividendo relativo all'esercizio 2017 si determina pertanto tra acconto e saldo in 0,8 (zero virgola otto) Euro per azione;

- il pagamento del saldo dividendo 2017 di 0,4 (zero virgola quattro) Euro per azione il 23 maggio 2018, con data di stacco il 21 maggio 2018 e "*record date*" il 22 maggio 2018;

- l'utile dell'esercizio residuo è attribuito alla riserva disponibile."

* * * * *

La Presidente passa alla trattazione del terzo punto all'ordine del giorno

N. 3

RELAZIONE SULLA REMUNERAZIONE (I SEZ.): POLITICA IN MATERIA DI REMUNERAZIONE.

* * * * *

La Presidente informa che la Relazione sulla remunerazione, approvata dal Consiglio, è stata predisposta sulla base di quanto indicato nell'art. 123-ter del TUF e nell'art. 84-quater del Regolamento Emittenti e messa a disposizione del pubblico nei termini e con le modalità previsti dalla normativa vigente.

L'Assemblea è chiamata a deliberare, in senso favorevole o contrario, sulla prima sezione della Relazione sulla remunerazione, che illustra la politica della Società in materia di remunerazione dei componenti degli organi di amministrazione e dei dirigenti con responsabilità strategiche e le procedure utilizzate per l'adozione e l'attuazione di tale politica. La deliberazione non è vincolante.

La Presidente dà lettura della seguente proposta:

"Signori Azionisti,

Vi sottopongo la proposta del Consiglio di:

deliberare in senso favorevole sulla prima sezione della Relazione sulla remunerazione."

* * * * *

La Presidente, come previsto dal Codice di Autodisciplina, invita il Presidente del Comitato Remunerazione, Consigliere Gemma, a riferire all'Assemblea sulle modalità di esercizio delle funzioni del Comitato.

* * * * *

ANDREA GEMMA - Presidente del Comitato Remunerazione.

Signori Azionisti, nel ringraziarVi per la Vostra presenza e per il Vostro supporto, Vi significo che le modalità di esercizio delle funzioni del Comitato di Remunerazione sono compiutamente illustrate, anche nel loro

contenuto, nella prima Sezione della Relazione sulla remunerazione 2018 che è stata messa a disposizione del pubblico nei termini e con le modalità previste dalla normativa vigente.

La prima Sezione della Relazione illustra inoltre le Linee Guida della Politica sulla remunerazione 2018 sottoposta al Vostro esame per l'espressione del voto consultivo richiesto dalla normativa vigente. Il Comitato ha avviato la propria attività ormai nell'aprile 2017 con lo svolgimento delle analisi istruttorie finalizzate alla definizione di quei compensi ulteriori rispetto al compenso stabilito dall'Assemblea che spettano agli amministratori titolari di deleghe per il nuovo mandato, vale a dire il triennio 2017-2020.

In questa sede, è stata svolta un'approfondita analisi dell'evoluzione del contesto normativo, delle prassi, dei livelli retributivi, dei mercati di riferimento, prendendo altresì atto della cessazione dei vincoli normativi che invece vigevano all'avvio della precedente consiliatura in materia di remunerazione degli amministratori con deleghe per quelle società che avessero un socio pubblico con una partecipazione di maggioranza relativa.

Sostanzialmente, quei vincoli sono venuti meno: il Comitato ha poi proceduto a una definizione della politica sulla remunerazione 2018 in sostanziale attuazione dell'impianto della *policy* di remunerazione che avete approvato nell'Assemblea dello scorso anno che, come ricorderete, era stata una *policy* di cambiamenti e miglioramento con una fortissima e importante attività di revisione e semplificazione dell'architettura complessiva del sistema di incentivazione variabile, sia di breve che di lungo termine.

Vorrei poi sottolineare alla Vostra attenzione che l'intero processo di

definizione delle linee guida della politica sulla remunerazione 2018 è stato svolto con una profonda attenzione rispetto a quella che è la prassi di mercato, mediante un'attività di costante confronto e di *benchmarking* - che vorrei definire attenti e ponderati - mediante un dialogo e confronto con i principali investitori istituzionali e *proxy advisor* al fine di ricevere i riscontri e di valutare gli orientamenti. Ne abbiamo tratto pertanto indicazioni e spunti utili finalizzati al costante processo di miglioramento della relazione sulla remunerazione che è sottoposta al Vostro esame.

Un'importante innovazione che viene introdotta per la prima volta, quindi, quest'anno nella seconda Sezione riguarda poi la consuntivazione - addirittura per quest'anno l'abbiamo fatta di tipo biennale - delle remunerazioni effettivamente erogate che vengono altresì illustrate mediante specifiche metriche di confronto che evidenziano il raggiungimento dei target assegnati. In sostanza, la seconda Sezione è ancor più illustrativa e completa in omaggio e nel rispetto delle migliori prassi di mercato.

Consentitemi in chiusura di ringraziare personalmente i colleghi Consiglieri Pietro Guindani, Alessandro Lorenzi e Diva Moriani per il rilevante lavoro svolto in questo primo anno di impegno comune estremamente supportivo.

Confidando che le scelte compiute possano essere comprese e apprezzate da parte di Voi azionisti, Vi ringrazio anche a nome di tutto il Comitato nonché del Consiglio di Amministrazione per l'adesione che vorrete dare alla politica sulla remunerazione programmata per il corrente anno e, naturalmente, resto a disposizione per rispondere a eventuali domande.

* * * * *

Al termine dell'intervento del Consigliere Gemma l'Assemblea applaude.

* * * * *

La **Relazione sulla remunerazione 2018** si allega al presente verbale sotto la lettera "F" mentre la **Relazione sul Governo Societario e gli Assetti Proprietari 2017** si allega al presente verbale sotto la lettera "G".

* * * * *

La Presidente passa alla trattazione del quarto punto all'ordine del giorno

N.4

CONFERIMENTO DELL'INCARICO DI REVISIONE LEGALE

2019 - 2027.

* * * * *

La Presidente comunica che alla data dell'Assemblea di approvazione del bilancio al 31 dicembre 2018 scade l'incarico di revisione contabile conferito alla EY S.p.A. (già Reconta Ernst & Young S.p.A.) dall'Assemblea degli Azionisti il 29 aprile 2010 per gli esercizi 2010-2018.

Come accennato dalla Presidente del Collegio Sindacale, al fine di garantire un periodo di avvicendamento tra l'attuale e il futuro revisore legale più adeguato alle dimensioni ed alla complessità del Gruppo Eni, il Collegio Sindacale, agendo in qualità di Comitato per il Controllo Interno e la Revisione Contabile e di organo cui compete il ruolo di Audit Committee secondo la normativa USA, applicabile ad Eni in quanto società quotata al NYSE, ha condiviso la proposta delle competenti funzioni aziendali di anticipare la procedura selettiva per l'assegnazione dell'incarico di revisione legale per il novennio 2019-2027 così da consentire a questa Assemblea di

deliberare l'affidamento del relativo incarico; tale anticipazione, consentita dalla normativa italiana, risulta in linea con il comportamento già adottato da altre società nazionali e internazionali.

Il Consiglio di Amministrazione sottopone all'approvazione dell'Assemblea la proposta motivata del Collegio Sindacale di Eni S.p.A., ai sensi degli articoli 13, comma 1, e 17, comma 1, del D.Lgs. 27 gennaio 2010 n. 39, relativa al conferimento dell'incarico di revisione legale per gli esercizi 2019-2027, illustrata nella relazione del Collegio Sindacale.

La Presidente dà la parola alla Presidente del Collegio Sindacale.

ROSALBA CASIRAGHI - Presidente del Collegio Sindacale.

Il Collegio Sindacale, come illustrato in dettaglio nella propria Relazione sul conferimento dell'incarico di revisione legale 2019-2027 alla quale si fa rinvio, nel 2017 ha condiviso la proposta delle competenti funzioni aziendali di anticipare la procedura selettiva per l'assegnazione dell'incarico di revisione legale per il novennio 2019-2027 così da consentire all'Assemblea odierna di deliberare l'affidamento del relativo incarico nell'ottica, tra l'altro, di ridurre gli effetti del cd. "*cooling in period*" e consentire un periodo più adeguato per l'*hand-over* al nuovo revisore.

Il Collegio Sindacale ad esito della conclusione del processo di selezione descritto nella predetta Relazione, a cui si rimanda, ed ai sensi delle normative applicabili, sottopone alternativamente all'Assemblea, le proposte formulate per Eni S.p.A. dalla PricewaterhouseCoopers S.p.A., per un corrispettivo complessivo offerto di Euro 28.371.153,38 (ventottomilionitrecentosettantunmilacentocinquantatre virgola trentotto) corrispondente a n. 268.174 (duecentosessantottomilacentosettantaquattro)

ore per le attività di revisione legale e a n. 257.208 (duecentocinquantesette miladuecentootto) ore per le attività di verifica del sistema di controllo interno sull'informativa finanziaria ai fini della normativa statunitense e dalla KPMG S.p.A, per un corrispettivo complessivo offerto di Euro 45.319.229,69 (quarantacinquemilioneitrecentodiciannovemiladuecentoventinove virgola sessantanove) corrispondente a n. 351.097 (trecentocinquante milanovantasette) ore per le attività di revisione legale e a n. 287.211 (duecentoottantesette miladuecentoundici) ore per le attività di verifica del sistema di controllo interno sull'informativa finanziaria ai fini della normativa statunitense. Premesso che entrambe le offerte si caratterizzano per l'elevato contenuto tecnico e professionale, il Collegio ha espresso la propria preferenza per quella della PwC valutando sia l'aspetto tecnico, sia quello economico come più ampiamente descritto nella propria Relazione agli atti di questa Assemblea.

Il Collegio dichiara che la raccomandazione di cui sopra non è stata influenzata da terze parti e che non è stata applicata alcuna delle clausole del tipo di cui al paragrafo 6 dell'art. 16 del Regolamento Europeo n. 537/2014.

* * * * *

La predetta **proposta del Collegio Sindacale** si allega al presente verbale sotto la lettera "**H**".

* * * * *

La Presidente legge la seguente proposta:

"Signori Azionisti,

siete inviati ad approvare la proposta formulata dal Collegio Sindacale, secondo i termini e le modalità indicati nella Relazione e che, sulla base della preferenza motivata espressa, prevede:

- in via principale, di conferire l'incarico alla PricewaterhouseCoopers S.p.A.;

- in via subordinata, qualora all'esito delle votazioni sulla precedente proposta la relativa delibera non dovesse risultare approvata, di conferire l'incarico alla KPMG S.p.A.;

e a conferire al Consiglio di Amministrazione ogni potere necessario per l'attuazione della delibera assembleare, anche attraverso soggetti a ciò delegati."

* * * * *

La Presidente dichiara aperta la discussione su tutti i punti dell'ordine del giorno.

Ricorda che ciascun Azionista avrà a disposizione complessivamente 10 (dieci) minuti per effettuare l'intervento.

Prendono la parola:

ALBERTO GROTTI (100 azioni).

Sono Alberto Grotti, ex Vicepresidente dell'Eni quando questa era un Ente (adesso è una S.p.A.).

Dagli inizi degli anni novanta al 1992 sono stato Vicepresidente dell'Eni.

In quel periodo ho subito delle condanne e un carcere, la cui motivazione era perché "non potevo non sapere".

E Cagliari (che giorni fa ho visto, nei vostri resoconti, è stato ricordato dal figlio), Gardini, Castellari, Piga, tutti quanti hanno subito condanne

ovviamente anche con la morte.

Mentre invece coloro che ci giudicavano si "auto incensavano" e venivano acclamati come "depositari della verità".

I risultati e le conseguenze di tali avvenimenti sono tali che le partecipazioni statali sono state abolite, sono state privatizzate (termine da ricordare). Queste partecipazioni statali, chiudendole, hanno costituito l'abbandono di due milioni di posti di lavoro: è una cosa fuori dalla grazia del Signore!

Se pensate a tutti i comparti industriali - come anche l'Eni - che sono stati cancellati, vi renderete conto di quanto sia inutile cercare di trovare nuovi lavori, vorrei chiedere a qualcuno che trovi un lavoro per due milioni di persone.

In aggiunta a questa depauperazione, c'è "l'esodo degli Italiani": sapete quanti Italiani sono andati via lo scorso anno? 190.000 di cui si dice che circa il 19% è costituito da persone che hanno tra i 19 e i 36 anni (quindi giovani).

In aggiunta a questo, c'è un altro problema che riguarda le pensioni: sapete quanti pensionati sono andati all'estero? Sono esattamente 200.000 i quali si aggiungono all'esodo e ai 2 milioni che avevo detto prima.

Allora è un'amara conclusione verificare la situazione italiana nel Paese; pensiamo di essere diventati veramente più poveri; ritengo io - dalle notizie di stampa - che abbiamo almeno dimezzato il nostro reddito e siamo tutti più poveri rispetto a dieci anni fa; invece i nostri amministratori continuano a dire che c'è grande sviluppo, che siamo *leader*: bah, non lo so!

Vorremmo cercare di trovare le condizioni per ricostruire queste posizioni,

tant'è che prima volevo chiedere al dott. Descalzi quanti nuovi posti di lavoro ci portano tutti gli investimenti che stiamo facendo.

Ha citato 80.000 posti di lavoro compreso l'indotto: non so quanti siano dell'Eni e quanti siano parte dell'indotto.

Però, veniamo ad altro. Mentre cerchiamo di trovare tutti noi il modo per rimpolpare la nostra occupazione precarizzata, ci troviamo di fronte ad articoli su "L'Espresso" che (conoscete anche voi il noto settimanale "L'Espresso") nel 2016 diceva: "Mega tangenti Eni - Panama Papers: ecco i documenti!"

Esclusivo: le carte che rivelano il fiume di soldi versati dal gruppo italiano ai familiari di un ministro algerino e ai politici nigeriani.

E' la "mazzetta" più grande del mondo.

Poi sempre su "L'Espresso" del mese di aprile 2018 (dunque quest'anno) si trovavano le vicende dell'Eni: "Ci sono ombre sull'Eni" che tesoro di gas.

Leggendo i contenuti, veniamo a conoscenza che l'Eni nel pagare un ingentissimo ammontare al Governo nigeriano per l'acquisizione di aree nel Paese versava tale somma in società *offshore* e che tali società erano indicate dal Governo nigeriano, cioè il Governo nigeriano ha detto all'Eni a quali società doveva versare questa mega tangente!

Ora ci troviamo davanti a una serie di società *offshore* facenti capo a soggetti algerini, nigeriani, congolesi, egiziani e a tanti altri soggetti appartenenti a Stati africani i quali si "appropriano di ingenti ricchezze" lasciando in povertà i loro popoli.

Qui sta la domanda principale che viene fatta a noi dell'Eni: "Ma voi pagate dei dirigenti nel nostro Paese lasciando in povertà milioni di persone?".

Ora, sapete che siamo attaccati dai nigeriani per il fatto che diamo soldi a persone e non ai nigeriani stessi.

È questo il motivo per cui io mi sono trovato a disagio, e spero che anche voi cominciate a pensare a questo disagio.

Se voi privati cittadini, liberi di agire come vi appare più conveniente, chiedeste di essere pagati per un qualsiasi motivo da una società *offshore*, una volta individuati sareste immediatamente e giustamente perseguiti dalla magistratura.

Lo sapete voi o no?

Invece i nostri amministratori che sono qua lo hanno fatto con una disinvoltura disarmante, ricordate: disinvoltura disarmante!

Perché?

Può uno Stato chiedere di essere pagato per quanto dovuto su una società di comodo?

Come possiamo essere insensibili e tollerare ancora che l'Eni venga infangata da simili affermazioni?

Signore e signori Azionisti dell'Eni, la Società di cui siamo chiamati ad approvare il bilancio, della Società in cui siamo azionisti, fiore all'occhiello del nostro Paese, Società che, per le attività in cui è impegnata, dovrebbe trainare il rilancio del Paese, creare nuovi posti di lavoro e invece siamo sulla stampa per le tangenti che paghiamo: siamo fuori dalla grazia del Signore!

Abbiamo un'ex CEO e l'attuale CEO che sono indagati e rinviati a giudizio per tangenti, non per altre cose.

Come a tutti voi è noto, l'azionista di riferimento è lo Stato italiano, allora

chiediamo ai rappresentanti dello Stato italiano. Voi della Cassa depositi e prestiti e del Ministero del Bilancio approvate i vostri amministratori che avete nominato voi?

Orbene, come possono permettere che il più alto dirigente del Gruppo amministri la nostra Società dopo un rinvio a giudizio per tangenti?

Cosa aspettano il Ministro e l'Amministratore Delegato di Cassa depositi e prestiti a revocare la fiducia sia al dott. Descalzi sia alla signora Marcegaglia?

Già nell'Assemblea dello scorso anno avevo sottoposto all'attenzione dei signori azionisti, di tutti quanti voi, che non si potevano nominare queste persone in quanto erano indagate; allora erano sotto indagine, adesso sono sotto processo.

E come si può amministrare un ente come l'Eni essendo sotto processo?

Tutte le cose che ci ha raccontato prima il dott. Descalzi vengono praticamente cancellate da questo semplice fatto: anch'io mi sono trovato nella stessa situazione *illo tempore*, io ho lasciato immediatamente l'Eni pur avendo ancora la possibilità di stare all'Eni per un anno e mezzo, io nel 1992 ho lasciato la carica dell'Eni quando "Mani Pulite" ha deciso che l'Eni doveva essere completamente smantellata e lasciata al dott. Bernabei - che magari qualcuno di voi conosce.

Ci fu un certo Mantovani che conosce bene il dott. Bernabei e ha seguito tutte le cose.

PRESIDENTE.

Il tempo per il suo intervento è scaduto.

ALBERTO GROTTI (100 azioni).

Chiedo scusa avrei un'altra pagina, 5 minuti. Vorreste che vada via?

PRESIDENTE.

Ci siamo dati una regola.

ALBERTO GROTTI (100 azioni).

Fate voi.

PRESIDENTE.

La sua domanda è chiara, le risponderemo.

ALBERTO GROTTI (100 azioni).

Chiedo scusa: lei da un anno (quindi non da pochi giorni) continua a dire che ci darà la risposta, ma non ce l'avete data in un anno: va bene, andate avanti così!

PRESIDENTE.

Gliela do dopo.

Se poi lei non è soddisfatto, ci dispiace, noi le risposte le diamo.

FABIO MASSIMO ABENAVOLI (10 azioni).

Faccio una considerazione più che una domanda.

Sono presidente di un'organizzazione O.N.G. e conosco la sensibilità dell'Amministratore Delegato; sono venuto apposta a fare una considerazione nell'ambito dell'attività Eni all'estero.

Con la mia O.N.G. che si chiama "Emergenza sorrisi" operiamo bambini affetti da deformità del volto, da labbro leporino, da palatoschisi, e abbiamo lavorato con "Eni Foundation" che è un'organizzazione di cui voi dovete essere molto orgogliosi perché è un'organizzazione che lavora veramente in questi contesti.

Dal canto nostro, lavoriamo in molti Paesi dove lavora anche Eni e la

presenza di "Eni Foundation" è davvero una realtà importante perché favorisce lo sviluppo e le attività della popolazione locale.

In particolar modo abbiamo creato in Indonesia un centro per il trattamento delle labbra palatoschisi parecchi anni fa; ora sto cercando di stimolare il dott. Noviello a creare in Iraq, sempre per questo settore un centro di riferimento anche per le ustioni.

Ringrazio il dott. Descalzi perché - devo dire - ha svolto una relazione molto entusiasmante e direi, senza ombra di dubbio, comprerò altre azioni dell'Eni proprio su questa base perché, voglio dire, sta andando così bene e quindi mi sembra interessante.

Il mio invito è quello di favorire ulteriormente questa attività della "Eni Foundation" che davvero dà un *imprimatur* e rappresenta un sistema Paese di cui tutti dobbiamo essere orgogliosi.

DOMENICO GIOVANNI BATTISTA MELE (5 azioni).

Abbiamo ascoltato la bella relazione del dott. Descalzi e non abbiamo sentito una sola parola sulla Basilicata, eppure essa ospita il Centro Olio a Viggiano in Provincia di Potenza e produce credo tra il 70% e l'80% del petrolio che viene prodotto in Italia.

Mi presento, sono Giovanni Battista Mele, un medico di Viggiano in Val D'Agri, in provincia di Potenza, in Basilicata, dove è ubicato il Centro Olio di Eni.

Siamo ormai al ventitreesimo anno di estrazione da quando fu costituito e costruito il primo nucleo del Centro Olio, chiamato allora "Monte Alpi", impianto che aveva un'estensione di circa 6.000 metri quadrati e che poi, nel giro di tre anni, si è triplicato, in un territorio che era già fragile di per

sé, votato da sempre all'agricoltura e alla zootecnia di qualità, e questo centro si trova a metà strada tra due piccoli Comuni che si chiamano Viggiano e Grumento Nova: una popolazione di poco più di 5.000 abitanti, immediatamente a ridosso di una diga che fornisce acqua irrigua e potabile a circa 4 milioni di cittadini tra locali e pugliesi, con le conseguenze che sono sotto gli occhi di tutti e in questo momento in particolare della magistratura lucana.

In tutti questi anni c'è stato un silenzio complice e colpevole della Regione Basilicata che ha autorizzato qualsiasi richiesta, non ha mai tenuto in debito conto quale potesse essere l'impatto di tali attività industriali sulla salute dei cittadini del posto.

E poi questa Regione Basilicata, che non si interessa dei suoi cittadini, va a chiedere un parere all'Istituto Superiore di Sanità che pure faceva parte di una commissione (che dirò qui a breve in due parole) e chiede un parere sulla Valutazione di Impatto Sanitario all'Istituto Superiore di Sanità quando poi lo stesso Istituto faceva parte di questa commissione che doveva valutare gli eventuali impatti sulla salute dei cittadini.

Nel 2009 partiva questo studio, l'iter di approvazione fu, come dire, proposto dal sottoscritto che allora si trovava in Consiglio comunale nel Comune di Viggiano e lo chiamammo, appunto, Valutazione di Impatto Sanitario.

Il gruppo di studio di questo progetto era coordinato dal CNR di Pisa che è senza ombra di dubbio il gruppo più avanzato di studio sui progetti di Valutazione di Impatto Sanitari in Italia e credo anche in Europa.

Insieme al CNR di Pisa c'erano l'Università di Bari, il Servizio di

Epidemiologia della Regione Lazio, l'Istituto Superiore di Sanità, come dicevo prima, quindi tutte istituzioni pubbliche, non istituti privati.

In questo c'era stata fin dall'inizio la presenza di Eni e di tutti gli altri *stakeholders* che avevano partecipato a questo studio; tra l'altro questo studio è stato completato nel settembre del 2017 dopo molte traversie, però è stato presentato a Viggiano il 22 settembre ed è stato sottoposto a una revisione scientifica di tre scienziati indipendenti che hanno approvato completamente lo studio, dopo di che si è potuto pubblicarlo su una rivista scientifica nazionale chiamata "Epidemiologia & Prevenzione".

Questo studio ha seguito due linee descrittive (molto velocemente però vi voglio fornire un paio di numeri altrimenti i presenti non capiscono di cosa stiamo parlando). È uno studio (è vero) di un'area micro geografica perché comprende i 2 Comuni, una popolazione - come dicevo - di 5.000 abitanti, però è uno studio su 15 anni (dal 2000 al 2014) sui dati sia di mortalità sia di ricoveri ospedalieri: ebbene, lo studio ha dimostrato una forte associazione di rischio tra le emissioni dell'impianto e le patologie cardiovascolari e respiratorie che comunemente noi medici chiamiamo "sentinella", con un aumento del 19% di mortalità delle donne per tutte le cause e del 15% di donne e uomini di Viggiano e Grumento Nova, rispetto a quelli degli altri Comuni della valle dove è ubicato l'impianto.

Un aumento delle morti delle donne del 32% per il sistema cardiocircolatorio di cui almeno la metà sono addebitabili alle malattie ischemiche, quindi all'infarto del miocardio.

Lo studio micro geografico ci ha dato anche delle notizie in più rispetto a questa cosa: abbiamo trovato un 63% di aumento delle malattie del sistema

circolatorio, un 48% delle malattie respiratorie: questo è stato possibile perché abbiamo fatto valutazioni funzionali sui cittadini che sono stati reclutati in questo studio dove è stato dimostrato che la vicinanza o la lontananza dall'impianto avevano una maggiore o minore suscettibilità a queste patologie.

E poi un'altra cosa.

Visto che il dott. Descalzi ci faceva prima capire com'era la fusione nucleare, tra queste sostanze che vengono emesse dall'impianto ce ne sono alcune che si chiamano VOC (o COV, come le vogliamo chiamare) e cioè Composti Organici Volatili tra cui gli idrocarburi non metano.

Per questi a volte nella media superiamo ampiamente quelli presenti nel quartiere Tamburi di Taranto e spesso e volentieri siamo arrivati a venti volte di quantitativi superiori a quelli presenti a Taranto, tra questi composti vi sono i composti di prima e di seconda classe cancerogeni.

Un'ultima cosa prima di concludere.

Alla luce di questi risultati, il *management* di Eni e del Distretto Meridionale non ha saputo far altro che reclutare studiosi il cui livello non mi permetto di criticare (non ne sono capace), però tra studiosi e tra scienziati ci si confronta, soprattutto per il fatto che Eni era all'interno di questa commissione e di questo progetto.

Quindi si è cercato soltanto, anziché di dialogare durante tutti questi anni di questo studio, di demolirlo perché forse i risultati non erano quelli che ci aspettavamo.

Come pure la pubblicazione che viene fatta in Basilicata e in Val d'Agri; o che cosa dobbiamo dire sull'ultima uscita di un'altra rivista che si chiama

"Orizzonti: idee per la Val d'Agri"?

Peccato che nel comitato di redazione non ce ne sia uno che sia a conoscenza di cosa sia la Val d'Agri, dove si trova e cosa si fa.

Queste sono le perplessità nostre.

Avevamo fatto domande su come sia necessario capire e sapere quali somme sono destinate a queste iniziative che poi, se non funzionano, significa che quei soldi sono stati spesi male.

Anche in questo caso leggendo qualche risposta che è stata data ad un'altra persona e dunque non alle domande che avevo posto io, praticamente non abbiamo ancora avuto le risposte che ci aspettavamo.

Concludo ricordando una cosa.

Nello studio di impatto ambientale che la vecchia Agip presentò nel 1995 al Ministero per la relativa autorizzazione del primo Centro Olio era scritto (testuali parole): "La popolazione di quell'area è mansueta.....": vi vorrei far riflettere su questo aggettivo, so che forse a molti di voi non interessano queste cose! Però se questo aggettivo significa, o meglio, se con tale aggettivo si intende la civiltà dei suoi abitanti, possiamo essere d'accordo, ma da noi nella Val D'Agri in Basilicata vige anche un altro detto che dice: "chi semina vento può raccogliere tempesta!".

NUNZIO LUCIANO in rappresentanza dell'Azionista Cassa Nazionale di Previdenza e Assistenza Forense (15.309.000 azioni).

Il nostro è un Ente che - come diceva poc'anzi la Presidente - investe fortemente in Eni (oltre quindici milioni di azioni per circa 250 milioni di Euro).

Nell'ultimo anno abbiamo incrementato il nostro investimento portandolo

dallo 0,23% allo 0,42%, siamo quindi importanti investitori nell'Eni.

Perché abbiamo deciso di incrementare la nostra partecipazione?

Perché abbiamo attentamente esaminato i bilanci dell'Eni e per tutti i motivi che oggi voi - e soprattutto l'Amministratore Delegato - ci avete esplicitato in maniera molto chiara, esaustiva e con grande passione, grande cuore e grande amore nei confronti di questa Società, cosa che appassiona me sempre molto.

Abbiamo deciso di investire ancora di più per le politiche di riconversione degli *asset*; per le politiche che guardano a nuove forme di energia rinnovabile (superando poi tanti problemi che si sono creati anche di natura salutistica); per la sostenibilità nella crescita economica (soprattutto in un periodo estremamente sfavorevole quando il prezzo del greggio andava sempre più al ribasso); per la politica di riduzione dei costi (mi sembra che anche questo sia leggibile e sia molto chiaro nei vostri bilanci) e quindi per i dividendi.

L'azionista è interessato anche al dividendo e la Cassa Forense ha inteso e sta portando avanti una serie di investimenti strategici per il sistema Paese e uno di tali investimenti strategici sicuramente è questo che riguarda, appunto, le azioni dell'Eni.

Dobbiamo - a mio avviso - essere fieri di avere un'azienda italiana che opera in tutto il mondo, in Paesi e in zone dove ci sono grandi difficoltà nell'espandersi nel mercato.

Prima ci ricordava l'Amministratore Delegato, circa l'attenzione che Eni dedica alla salute e alla sicurezza: la famosa HSE.

Pertanto io ritengo che tutte queste cose debbano indurre un investitore,

soprattutto italiano, che vuole investire nel suo Paese, ad approvare questo bilancio, e ringrazio l'Amministratore per aver fatto quella relazione.

Altro passaggio che mi preme sottolineare sono gli aspetti giudiziari; io sono avvocato e sono garantista, per cui sono abituato a giudicare le persone, soprattutto quando le sentenze sono passate in giudicato.

Ho visto troppe persone che sono state in galera e poi ne sono uscite, hanno chiesto un risarcimento del danno allo Stato che, vi posso assicurare, è stato di natura irrisoria.

La giustizia italiana, in cui io credo fermamente, ha tre gradi di giudizio. Se dovessimo celebrare i processi prima che addirittura escono le sentenze, saremmo ingiusti anche nei confronti del sistema giustizia che va rivisto e va appunto riformato.

Per cui ringrazio anche il Presidente, per aver espresso in maniera chiara quali sono sia i procedimenti in corso di giudizio, sia i procedimenti che sono in una fase di pre indagine.

Per cui va il mio più vivo apprezzamento ai vertici e al *management* tutto, ritengo che dietro l'Amministratore Delegato ci sia una grande squadra; dietro al Presidente c'è tutta una serie di persone che collaborano e sono il fulcro centrale di questa azienda.

Per noi investitori italiani che crediamo sempre di più, come enti di previdenza, nel Sistema Paese e pensiamo come si possa aiutare questo Paese a crescere, guardiamo soprattutto all'Eni, ma anche ad altre realtà che abbiamo in Italia con un certo orgoglio; l'orgoglio di essere italiani.

Vi ringrazio e, naturalmente, preannuncio il voto favorevole al bilancio.

GIOVANNI GUIDOTTI (1 azione)

Sono il Segretario Generale della Fondazione Dream della Comunità di Sant'Egidio.

Nel mese di ottobre del 2017, l'anno scorso, il Gruppo Eni e la Fondazione Eni hanno firmato un accordo di partenariato con la Comunità di Sant'Egidio per permettere di realizzare in Mozambico un Centro specializzato per la salute delle donne, con particolare attenzione allo screening e alla diagnosi del cancro della cervice uterina, alla cura e alla prevenzione della trasmissione verticale dell'infezione da HIV, alla diagnostica avanzata, alla formazione di personale locale specializzato, alla telemedicina.

Di questo Centro godranno oltre 3.500 donne. Potranno beneficiare di questo programma di screening 14.000 familiari e 5.000 persone verranno coinvolte nella campagna di sensibilizzazione. Prevediamo di formare solo nel primo anno 30 nuovi operatori sanitari.

Il Centro è situato nel quartiere di Zimpeto, una zona periferica di Maputo in grande espansione e verrà inaugurato il 6 giugno alla presenza del Presidente della Repubblica del Mozambico, dottor Niusy.

Il Centro di Zimpeto si inserisce in una rete di centri di salute realizzati dal programma Dream dalla comunità di Sant'Egidio, che è attiva in questo Paese dal 2002.

Attualmente, il programma nel solo Mozambico gestisce 12 centri di cura specializzati nella cura dell'HIV-AIDS, delle patologie correlate e di 2 laboratori avanzati di biologia molecolare, che rappresentano l'ossatura nella diagnostica di questo Paese.

A oggi, nel Paese il programma ha in cura oltre 40.000 persone e tutti i

servizi sono gratuiti.

Il programma Dream inoltre è presente in Africa in ben 11 Paesi, con 47 centri di cura e 25 laboratori di biologia molecolare.

Il nome di Sant'Egidio in Mozambico è legato alla pace. Infatti, come voi forse sapete, il 4 ottobre 1992, fu firmato a Roma, a Sant'Egidio, l'accordo generale di pace, che si chiama appunto "Accordo di Roma", dopo ben 27 mesi di trattative fra i Frelimo e la Renamo, i due contendenti, ponendo fine a una guerra sanguinosa che aveva prodotto ben oltre 1 milione di morti.

Alla fine degli anni '90, Sant'Egidio si rese conto che c'era un'altra guerra dopo quella, ugualmente terribile, che era in corso in questo Paese: era la guerra all'AIDS.

La pandemia aveva ormai colpito milioni di persone, una generazione giovane adulta, stava scomparendo. L'aspettativa di vita era drammaticamente diminuita e il futuro del Paese appariva oscuro e minato alle sue basi: bisognava fare qualcosa. Bisognava farlo presto e bene e non aspettare.

Combattemmo allora - parlo del 2000 - contro lo scetticismo delle grandi Agenzie internazionali a cominciare dall'Organizzazione Mondiale della Sanità, che pensavano fosse impossibile introdurre in Africa programmi complessi di cura, in sistemi di salute fragili, ma anche combattemmo contro il senso di impotenza di tanti governi in Africa e contro il disinteresse dei donatori.

La sfida era grande, ma per Sant'Egidio - voi lo sapete - niente è impossibile, come fu per la pace.

I risultati subito ottenuti, straordinari, la grande credibilità e la

testimonianza degli stessi pazienti che da uomini e donne mezzi morti, tornavano a lavorare, ad andare a scuola, a riprendersi cura della famiglia, a far ripartire l'economia, convinse allora le grandi Agenzie Internazionali - penso alla Banca Mondiale all'epoca - a ridiscutere una posizione troppo afro-pessimista.

Sì, noi abbiamo dovuto combattere con l'afro-pessimismo, nei confronti della pandemia in Africa, e a dar fiducia a questo gruppo di sognatori, di *dreamers*, come ci chiamavano, che stavano realizzando ciò che si pensava impossibile fino a qualche anno fa.

Oggi il rafforzamento dei sistemi sanitari rappresenta un tema prioritario nell'agenda di sviluppo per i Paesi più poveri, fissato dalle Nazioni Unite. L'intervento, infatti, si pone all'interno delle linee di Eni, per la promozione di interventi - questa mattina l'abbiamo sentito dall'Amministratore Delegato - tesi alla salute globale.

Tra i suoi capisaldi vi sono infatti la salute materno-infantile, la formazione di personale sanitario locale e i servizi di diagnostica avanzata. Il programma oggi non è solo un modello di contrasto all'HIV-AIDS e alla malnutrizione, ma anche ad altre malattie infettive e a molte patologie croniche che ormai cominciano ad affacciarsi, a partire dai migliori protocolli diagnostico-terapeutici e ha trovato una forma adeguata in Africa.

Il lavoro di Dream ha mostrato cose molto importanti: gli investimenti nella cura dell'AIDS hanno avuto un notevole impatto su tutto il sistema sanitario in Africa.

Ha contribuito a migliorare le linee guida nazionali e internazionali - io

stesso sono stato chiamato dall'OMS a dare un contributo per cambiare questi benedetti "doppi standard" di protocolli terapeutici che erano assurdi - e ha suggerito uno specifico modello organizzativo africano della gestione della cura, nuovo e riproponibile per altre malattie.

Con le cure, i pazienti HIV conquistano una buona qualità di vita e, come tutti, si ammalano anche per altre patologie. La vita ritrovata di tanti malati ci ha posto nuove domande che noi oggi non vogliamo eludere.

Negli ultimi anni, ci siamo resi conto che il programma era in grado di offrire un consistente contributo che non poteva sostanzarsi solo nella replicazione di altri centri di cura per l'HIV, ma poteva contrastare anche altre patologie infettive e croniche.

Il cancro della cervice uterina, come prima vi ho detto, in Africa - e soprattutto in Mozambico - è purtroppo la prima causa di morte per tumore tra le donne. Sono morti evitabili, perché noi l'abbiamo evitata in Occidente e quindi si può evitare anche in Africa e, come abbiamo visto nei nostri Paesi occidentali, anche in Africa possiamo oggi raggiungere l'obiettivo di salvare più vite umane possibile.

In conclusione, l'attività sinora svolta in Mozambico dal programma Dream ha prodotto risultati sorprendenti, riconosciuti anche dal suo Governo, dalla comunità scientifica internazionale.

Siamo grati all'Eni per il suo *know-how*, per il supporto finanziario determinante per l'AIDS, perché ci garantirà le necessarie risorse per quest'anno, perché questo Centro apra, funzioni (il 6 giugno verrà inaugurato) e centinaia di professionisti della salute si formino nel loro Paese.

Il vostro sostegno, il sostegno dell'Eni, ci permetterà di raggiungere nuovi traguardi, ma soprattutto di salvare la vita e restituire un futuro a molte donne e bambini mozambicani.

Dream ci ha insegnato che i sogni si realizzano: Dream non è un sogno, è una realtà.

Cinquant'anni fa - quest'anno la Comunità di Sant'Egidio celebra il mezzo secolo - la Comunità nacque con il sogno di cambiare il mondo.

Così oggi, attraverso Dream, attraverso solide sinergie con altri *partners*, siamo ancora convinti che insieme il mondo si può rendere migliore.

Grazie.

GERMANA LOIZZI (2 azioni).

Ho ascoltato con grande attenzione la relazione del nostro Amministratore Delegato e ho apprezzato le sue parole.

Mi sono appuntata alcuni passaggi che ho trovato interessanti e sui quali gradirei alcuni chiarimenti.

Lei, Amministratore Delegato, ha preannunciato come il Piano industriale 2014-2017 abbia gettato le basi di una concreta crescita nel triennio 2018-2021.

Ecco, sarei interessata a conoscere quale sia stato, dall'inizio dell'anno, il suo primo passo, diciamo la mossa di apertura, per avviare questo notevole progetto espansivo da lei esposto.

Il gas liquefatto implementerà la rete di Eni Gas & Power, anche se attualmente, in Italia, abbiamo in funzione solamente 2 rigassificatori, uno a largo di Rovigo e l'altro a Panigaglia, mentre siamo ancora in attesa dell'attivazione di quello di Gioia Tauro.

Ecco, vi chiederei qual è lo stato d'avanzamento lavori per la messa in funzione di quest'ultimo rigassificatore e soprattutto quali quote di gas liquido dell'Eni potranno essere messe in rete da questo nuovo impianto.

Sempre su questo tema, l'Enel sta tentando di realizzare - per la verità con alterne vicende - un rigassificatore a Porto Empedocle.

Potrebbe esserci nei futuri piani industriali dell'Eni un impianto di pertinenza esclusiva del Gruppo da lei guidato, dottor Descalzi?

Potrebbe inoltre aggiornarci sulla situazione della nave piattaforma Saipem 12.000, prima bloccata e poi fatta ritirare dalle acque internazionali a largo di Cipro, più specificatamente a oltre 30 miglia nautiche dalle coste cipriote?

Della questione si sta attualmente occupando la Farnesina, per cui vi chiederei quali sono le intenzioni dell'Eni al riguardo.

I positivi risultati di bilancio effettivamente da lei ottenuti consentiranno anche quest'anno la remunerazione delle azioni con la modalità della corresponsione progressiva, con un incremento del 3,75% rispetto all'esercizio 2016, quindi 0,83 Euro per azione.

Viene presa in considerazione dal Consiglio l'opzione del riacquisto di azioni proprie, in sintesi un *buy back*?

Questa potrebbe essere per lei una diversa opportunità per distribuire a noi azionisti un eventuale eccesso di *cash flow*.

Per quanto riguarda il titolo azionario, la forte crescita è stata ingenerata dal mercato e comunque, in generale, dalla ripresa economica sui mercati internazionali: ma sussiste una strategia aziendale di carattere finanziario per sostenere il titolo?

Infine, un'ultima domanda: il Presidente degli Stati Uniti, Donald Trump, ha di recente firmato un ordine presidenziale che annulla l'accordo sul programma nucleare con l'Iran e, ancor più, ripristina le sanzioni economiche già con un primo effetto che vede un balzo delle quotazioni del Brent a 76 dollari al barile.

Ora, tutti noi sappiamo bene come la storia dell'Eni nasce con gli accordi tra Enrico Mattei e quella che 60 anni or sono era la Persia.

Sono altresì noti e apprezzati gli attuali assetti che consentono all'Eni e alla francese Total di gestire concessioni di grande interesse in Iran, ma certamente, a seguito di queste sanzioni - che molto probabilmente porteranno a un riassetto geopolitico nell'area - chiedo: come si posizionerà oggi l'Eni da lei guidata rispetto a questa ingerenza di grande rilevanza per le nostre fonti energetiche? Grazie.

DOMENICO NARDOZZA (10 azioni).

Buongiorno a tutti, saluto il tavolo della Presidenza e la sala intera, sono Mimmo Nardoza, non sono dottore, sono un semplice cittadino della Val d'Agri.

Vorrei anch'io alcune risposte dal dottor Descalzi e vorrei partire da una sua affermazione, rilasciata un anno fa in questa sede, quando sottolineò che "in Val d'Agri non si è contenti dell'Eni".

Io vorrei provare a dare alcune risposte, seppur con un anno di ritardo, sul perché noi cittadini della Val d'Agri non siamo contenti dell'Eni.

Il malcontento della popolazione non credo affatto sia dovuto ai guadagni che Eni ottiene dalla Val d'Agri, perché in fondo è una cosa normale per un'impresa.

In Val d'Agri sono altri i motivi che generano malcontento. Può dipendere ad esempio dal mancato aumento occupazionale atteso.

L'occupazione, tra l'altro, è caratterizzata dalla prevalenza di manodopera extra regionale, che mette in difficoltà i nostri operai, dalla prevalenza dei contratti a termine e da una concentrazione della manodopera locale nelle attività a più basso valore aggiunto.

Può dipendere ad esempio, dottor Descalzi, dall'inchiesta della Procura di Potenza che ha portato nel marzo 2016 al fermo del COVA (Centro Olio Val D'Agri)?

L'inchiesta in corso stabilirà le responsabilità sul presunto traffico illecito dei rifiuti in uscita dal COVA. Tratterà anche le mancate comunicazioni dei superamenti delle soglie di legge previste per gli inquinanti immessi in atmosfera dai camini dell'impianto.

Queste sono due questioni delicate che probabilmente sono importanti per far capire perché non siamo contenti dell'Eni. Le deduzioni dei magistrati potentini sulle condotte di alcuni dipendenti Eni nella valle, preposti ai controlli ambientali che sono definite fraudolente, arbitrarie e reiterate e questo non può che portare a una perdita di credibilità.

A proposito di questo, chiedo alla Presidente Marcegaglia perché non ha citato nella sua relazione quest'inchiesta, insieme a quella del Congo o a quelle della Nigeria, così a titolo informativo.

Ancora: nel febbraio del 2017 abbiamo dovuto prendere atto del primo incidente rilevante e conclamato, ammesso dall'Eni, al COVA di Viggiano, dove sono state dichiarate perse dai serbatoi di stoccaggio 400 tonnellate di olio, di cui oggi Eni dichiara di averne recuperate solo 337.

Lo sversamento è iniziato in un periodo che potrebbe risalire a oltre 6 mesi prima della sua avvenuta scoperta. Dopo questo incidente la *best technology*, cui Eni fa sempre riferimento, a quanto pare inizia a essere inaffidabile.

Questi forse sono validissimi motivi per cui non si può essere contenti dell'Eni; il rapporto di fiducia fra l'azienda e il nostro territorio, dopo questi eventi, è compromesso in modo significativo.

Lo sversamento delle 400 tonnellate di olio è quello che ha maggiormente aumentato le paure e i dubbi della popolazione, e si ipotizza da parte della Procura di Potenza il reato di disastro ambientale, come trapela dal filone sanitario dell'inchiesta Petrol Gate (così si chiama la nostra inchiesta).

Una popolazione, quella della Val d'Agri, che a vent'anni dall'inizio delle estrazioni, è sempre più edotta e consapevole dei rischi che l'attività petrolifera può provocare alla salute e all'ambiente.

Tenuto conto di quanto affermato finora, la domanda che vorrei porre è questa: quali risorse finanziarie, tecniche e quali investimenti Eni pensa di mettere in campo per intervenire efficacemente e concretamente sul piano della tutela ambientale e sanitaria della popolazione e in quali tempi?

Per ultimo - ma non da ultimo - mi preme sottolineare che mentre osserviamo dalle pubblicità dell'azienda Eni e dalle dichiarazioni di investimento anche fatte questa mattina, fino a toccare il nucleare e il settore *green*, noi vediamo un'azienda assolutamente impegnata nella transizione energetica, quello che fa male vedere è che in Basilicata Eni sia invece impegnata solo ed esclusivamente nell'estrazione fossile.

Forse si potrebbe invertire la tendenza già nel momento in cui stiamo

estraendo, con altri investimenti.

Grazie mille dell'attenzione.

MAURO MEGGIOLARO in rappresentanza dell'Azionista Fondazione Finanza Etica (80 azioni).

Buongiorno a tutti, dal 2008 noi di Fondazione Finanza Etica interveniamo all'Assemblea degli Azionisti delle principali imprese italiane per sollecitare la riflessione degli amministratori e degli azionisti sugli impatti che la condotta delle imprese in campo ambientale e sociale può avere sul loro bilancio e sulla loro reputazione.

La nostra iniziativa è svolta in stretta collaborazione con le reti e le organizzazioni della società civile italiana, internazionale e, da quest'anno, con la nuova rete europea di investitori istituzionali "*SfC - Shareholders for Change*", azionisti per il cambiamento, quindi parliamo anche a nome di questa nuova rete, che include per ora 7 investitori in Italia, Francia, Austria, Germania e Spagna, con asset totali pari a circa 22 miliardi di euro.

La società francese Meeschaert Asset Management, membro di SfC detiene 129 mila azioni di Eni, mentre l'altro membro francese di SfC, Ecofi Investissement, detiene 21 mila azioni di Eni.

Voteremo oggi vari punti all'ordine del giorno seguendo una lista di indicazioni di voto che abbiamo discusso e condiviso prima dell'Assemblea, sia con Meeschaert che con Ecofi.

Oltre alle domande che abbiamo inoltrato alla Società prima dell'Assemblea ai sensi dell'art. 127-ter del TUF, in collaborazione con le Associazioni Re:Common, Global Witness e A Sud, vorremmo portare all'attenzione del Consiglio di Amministrazione e degli azionisti, alcune questioni relative al

punto I all'Ordine del Giorno e, visto che mi sembra che la discussione sia accorpata per i vari punti, anche al punto III.

In particolare, inizierei con gli investimenti di Eni nelle energie rinnovabili.

Nel 2015 è stata creata la nuova Direzione Energy Solutions, alle dirette dipendenze dell'Amministratore Delegato.

Abbiamo incontrato lo scorso 9 giugno a San Donato, sia il Responsabile della nuova Direzione, Luca Cosentino, sia l'Amministratore Delegato Claudio Descalzi, e siamo stati molto contenti di quest'opportunità.

Ci dispiace però che nel bilancio 2017 non si riportino ancora i passi avanti effettuati nel comparto Energy Solutions.

"I risultati della Direzione Energy Solutions, impegnata nello sviluppo del *business* energie da fonti rinnovabili" - si legge a pag. 223 della Relazione finanziaria annuale 2017 - "sono compresi nell'aggregato Corporate e Altre attività poiché tale segmento operativo non soddisfa la soglia di rilevanza quantitativa prevista dallo IFRS 8, per essere un autonomo *reportable segment*".

Comprendiamo questa motivazione ma, nell'ottica di un rapporto trasparente con gli azionisti, vi chiederemmo di inserire comunque tali risultati, scorporati rispetto all'aggregato "Corporate e Altre attività" nel bilancio 2018, quindi oggi vi chiediamo:

1) Quanti dei 463 MW di potenza installata da rinnovabili al 2020, in base al Piano presentato nel 2016, sono già stati installati e dove?

2) I 220 MW di potenza installata del cosiddetto "Progetto Italia" pianificati per il periodo 2018-2021 si sommano ai 463 MW di cui sopra o ne sono una parte?

3) I 220 MW del "Progetto Italia" saranno tutti nel fotovoltaico? Se non è questo il caso, in quale misura si tratterà di altre tecnologie?

4) Quali sono i risultati ottenuti in termini finanziari dalla Direzione Energy Solutions nel 2017?

5) All'interno della Relazione finanziaria annuale, a pag. 112, sono pubblicati i dati sulla produzione di energia elettrica dal fotovoltaico (Enipower), che è stata pari a 14.720 MWh nel 2017. Queste attività fanno capo alla nuova Direzione Energy Solutions? Se no, perché? Quale capacità installata, in MW, ha prodotto i 14.720 MWh nel 2017?

6) Nel corso del nostro incontro del 9 giugno si era fatto cenno all'ipotesi di investire nell'eolico, attraverso la partecipazione ad aste competitive. Ci sono novità in tal senso o si tratta per ora ancora di un'ipotesi?

7) Nel corso dell'incontro del 9 giugno ci è stato presentato un prospetto con la capacità eolica e solare installata (e i relativi progetti di sviluppo) di Eni e dei principali competitor (Shell, British Petroleum, Statoil, Total, Chevron) al 2016. Se si escludono i progetti di sviluppo, Eni risultava essere all'ultimo posto. La posizione di Eni è migliorata nel 2017? È possibile avere una versione aggiornata del prospetto?

Con questo intervento intendo anche segnalare la nostra astensione sul I punto all'Ordine del giorno e il nostro voto contrario sul II punto (l'attribuzione dell'utile di esercizio).

Ci associamo in questa scelta al voto contrario di Ecofi, che è membro di SfC, che detiene 21 mila azioni di Eni. Con Ecofi votiamo contro l'attribuzione dell'utile perché riteniamo il *pay-out ratio* troppo alto.

La percentuale dell'utile distribuita agli azionisti come dividendo quest'anno

è pari all'85,4% e per noi è troppo elevato rispetto alla soglia definita da Ecofi nelle sue *guidelines*, che è pari all'80%.

Proseguo con il commento al punto III. Con Meeschaert Asset Management ed Ecofi Investissement, che detengono in tutto 150 mila azioni di Eni, esprimiamo il nostro voto contrario al Piano di remunerazione, in particolare perché, come hanno evidenziato i nostri colleghi di Ecofi:

- in caso di cessazione anticipata dalla carica, l'Amministratore Delegato ha diritto a un'indennità pari a 2 anni di remunerazione fissa, come Direttore esecutivo, più 2 anni di remunerazione come dipendente a tempo pieno. Questo eccede i limiti previsti dalla *policy* di voto che abbiamo, che prevede un'indennità pari a un solo anno di remunerazione;

- anche la remunerazione variabile massima, pari a 4,47 volte la remunerazione fissa, è di gran lunga superiore al limite che abbiamo previsto, assieme ad Ecofi, che è pari a due volte.

Mi sembra di aver capito invece, per quanto riguarda il mandato alla società di revisione che la durata del mandato sia prevista dalla legge.

In effetti, noi eravamo contrari a questa durata così lunga, però è giocoforza, non si può fare altrimenti a quanto pare.

Volevo aggiungere due cose: la prima, noi siamo costantemente contattati da un ex manager del gruppo Eni in Brasile che si chiama Douglas Linares Pinto.

Siccome sappiamo che c'è una causa in corso con Eni - già un paio di anni fa avevamo presentato alcune delle domande prima dell'Assemblea a suo nome - volevamo proporci come mediatori tra Douglas Linares Pinto e la Società per cercare di comporre questo conflitto.

Chiedo se possiamo organizzare un incontro con voi: noi vorremmo cercare di risolvere la questione, se ci date la disponibilità di un incontro (lui avrebbe voluto essere qui ma non è potuto venire). Se riusciamo a incontrarci depurando questo rapporto dalle sue emozioni, che a volte sono un po' forti, e riusciamo invece a parlare di fatti concreti, noi saremmo contenti di farlo.

Dopodiché un'ultima cosa, proprio l'ultimissima, sono contento di sentire i progetti della comunità di Sant'Egidio e anche i progetti del chirurgo del sorriso, però sinceramente mi sembrano poco attinenti con l'ordine del giorno, perché stiamo parlando di bilancio, di remunerazione, di società di revisione, di attribuzione dell'utile: lodevoli iniziative che hanno il nostro sostegno, però, mi sembra che andiamo un po' fuori dal seminato. Grazie buona giornata.

JONES PETER ST JOHN in rappresentanza dell'Azionista Roberto Errico (5 azioni) (svolge il suo intervento in lingua inglese che viene tradotto in via simultanea in lingua italiana per coloro che lo richiedono. L'intervento su espressa indicazione della Presidente viene riportato secondo il testo che segue).

Grazie, grazie, temo di dover parlare in inglese. Sono Peter Jones, sono qui per rappresentare l'ONG anticorruzione Global Witness. Ho un paio di domande e di osservazioni da fare sul lavoro di Eni in Congo Brazzaville, nella Repubblica del Congo. La relazione annuale di Eni ha rivelato che nell'aprile 2018 i pubblici ministeri hanno notificato a Eni sul fatto che il suo direttore delle operazioni di sviluppo e della tecnologia e un altro dipendente erano sospettati di essere coinvolti nell'indagine sulla corruzione

in Congo. All'epoca del mandato di perquisizione, il direttore delle operazioni di sviluppo e della tecnologia di Eni era Roberto Casula, il cui ruolo nell'operazione OPL 245 in Nigeria Global Witness e Re:Common hanno già messo in discussione durante molteplici assemblee generali. Per quanto riguarda l'altro dipendente, le nostre informazioni indicano che Casula è sotto inchiesta, insieme ad altre quattro persone, ossia Maria Paduano, Alexander Haly, il dirigente Ernest Olufemi Akinmade e Andrea Pulcini. Le risposte scritte fornite oggi all'inizio dell'assemblea generale hanno confermato che Maria Paduano è un dipendente di Eni. Tuttavia, tali risposte negano che i dipendenti di Eni detengano interessi diretti o indiretti nella società World Natural Resources. Eppure, documenti aziendali provenienti dal Regno Unito dimostrano che Maria Paduano è co-fondatrice di World Natural Resources UK Holding Company, e la stampa italiana ha riferito ieri che Maria Paduano è effettivamente sotto inchiesta a causa del suo legame con World Natural Resources. Ci sembra che Eni abbia ripetutamente cercato di prendere le distanze da World Natural Resources, eppure i legami tra le imprese continuano ad apparire. Ora sappiamo che la co-fondatrice di World Natural Resources ha ottenuto un posto di lavoro in Eni lo scorso anno.

Pertanto, un paio di domande in merito: può o intende Eni confermare se Alex Haly o il dirigente Ernest Olufemi Akinmade siano dipendenti o ex dipendenti di Eni? E in caso affermativo, chi dei due? Oppure entrambi? Qual è stato o è il loro ruolo in Eni e in quali date hanno lavorato nell'azienda?

In secondo luogo, esistono altri ex dipendenti o dipendenti di Eni legati a

World Natural Resources? In caso affermativo, chi? Qual è il suo o il loro ruolo in Eni e quando hanno lavorato per Eni?

Il ruolo di Maria Paduano come co-fondatrice della società britannica World Natural Resources non rappresentava un conflitto di interessi quando è stata assunta in Eni l'anno scorso, dato che World Natural Resources ha una partecipazione in Marina 11?

E può Eni confermare che Paduano non ha più alcun rapporto o interesse con World Natural Resources e, in caso affermativo, comunicarci quando il suo rapporto con World Natural Resources è terminato?

In secondo luogo, un blog gestito dalla giornalista Elie Smith ha recentemente riferito che Claudia Sassou, Antoinette Sassou-Nguesso e Jean Bruno Richard Itoua, che sono rispettivamente una delle figlie del presidente del Congresso, la first lady, e un ex ministro e presidente della Compagnia petrolifera nazionale del Congo, menzionata nello scandalo Panama Papers dell'aprile 2016, il blog di Elly Smith ha riferito che tutte e tre queste persone sono azionisti della società Continent Congo, che è uno dei partner di Eni nel campo del Loango, credo. Pertanto, mi chiedevo se Eni potesse confermare se alcune o tutte queste persone che rappresenterebbero soggetti politicamente esposti, se alcune o tutte sono effettivamente azionisti di Continent, la società partner, o se detengono qualsiasi altro tipo di interesse o influenza in Continent. In relazione a questa domanda, dobbiamo tenere presente che nelle risposte scritte pervenute prima dell'assemblea generale dello scorso anno, Eni ha dichiarato di aver effettuato la *due diligence* su Continent nel 2014, ulteriori verifiche nel 2015, e poi un'indagine condotta da Eni con il supporto di una

società di consulenza esperta, quindi Eni dovrebbe sapere con certezza se le informazioni che riportano che queste tre persone possiedono quote o collegamenti con Continent sono esatte. Grazie.

ALBERTO OLIVETI in rappresentanza dell'Azionista Fondazione ENPAM (18.306.003 azioni).

Mi complimento per le relazioni svolte dal Presidente dal Dottor Descalzi. Io parlo a nome della Fondazione ENPAM, la fondazione dei medici e dentisti italiani di previdenza, ne sono il Presidente e il legale rappresentante. Noi siamo qui presenti per il secondo anno con una quota che si aggira sullo 0,50 %. Come cassa di previdenza e assistenza dei medici odontoiatri siamo 360 mila attivi e più di 160 mila pensionati; le nostre decisioni di investimento dei contributi obbligatoriamente incassati da questi per dare pensioni e assistenza *welfare* hanno come orizzonte un periodo lungo e puntano su aziende solide, che abbiano un *management* forte e capace e con una strategia sostenibile. In tale ottica siamo molto contenti della *performance* di Eni. Nonostante il settore *oil&gas* abbia vissuto negli ultimi anni un crollo dei prezzi senza immediati precedenti, la nostra valutazione è che l'azienda abbia saputo mantenere una strategia di lungo termine e si sia ulteriormente rafforzata dal punto di vista sia finanziario che patrimoniale. Al riguardo destano apprezzamenti i risultati del 2017, in particolar modo si esprime soddisfazione per l'incremento dell'utile operativo a fronte di una netta riduzione dell'indebitamento finanziario netto.

Auspichiamo che il Piano Strategico 2018 - 2021 che è stato approvato di recente dal Consiglio, con questa apertura importante alle rinnovabili,

sappia cogliere gli obiettivi prefissati e accogliamo con favore l'aumento del dividendo ivi previsto a partire dal 2018, cioè il passaggio a 0,83 euro per azione a fronte dell'attuale 0,80. Il Piano Strategico prevede nel quadriennio ingenti investimenti nella transizione energetica, nella decarbonizzazione e nello sfruttamento delle energie rinnovabili, come anche il rafforzamento dei progetti riguardanti la salute e dell'educazione anche sanitaria dei territori in cui la società opera. Accogliamo con favore la crescente attenzione al rischio climatico ed ambientale in generale e vigileremo sul perseguimento di tali obiettivi, accolti con vivo interesse e sottolineando le efficaci azioni di Eni Foundation. Alla nostra soddisfazione per i risultati operativi e finanziari si accompagna infine il suggerimento ad una sempre maggiore attenzione rivolta alla gestione dei rischi d'impresa, alla trasparenza, alla coesione sociale, temi che ci sono particolarmente cari. Presteremo quindi molta attenzione all'impegno che sia il *Board* sia il *management* saranno in grado di dimostrare su questo fronte. Sulla legalità, noi siamo garantisti, come il collega Presidente della Cassa forense. Alla luce di quanto esposto dichiaro che ENPAM, per garantire la continuità operativa e strategica dell'azienda, voterà a favore di tutte le risoluzioni all'ordine del giorno.

SURAJU KAMORU OLANREWAJU in rappresentanza dell'Azionista Michele Tricarico (10 azioni) (svolge il suo intervento in lingua inglese che viene tradotto in via simultanea in lingua italiana per coloro che lo richiedono. L'intervento su espressa indicazione della Presidente viene riportato secondo il testo che segue).

Buon pomeriggio a tutti. Mi chiamo Suraju Kamoru Olanrewaju e

rappresento l'HEDA Resource Centre della Nigeria. Penso che sia una buona occasione per lodare anche le iniziative e gli sforzi di Eni in alcuni dei Paesi in via di sviluppo.

Ho visto un bel numero di rapporti che pubblicano alcune delle cose lodevoli che vengono fatte in alcuni dei Paesi africani.

Nonostante questo, è anche importante fare una verifica e penso che si tratti della migliore piattaforma in cui condividere tutto quanto riguarda Eni per sollevare questioni fondamentali, non solo sui successi delle prestazioni di Eni, ma anche sull'integrità aziendale, lo status morale e le operazioni di Eni, sia in Italia che all'estero. Abbiamo sollevato alcune delle questioni presentate in precedenza.

Non vedevo l'ora di ricevere risposte ad alcune delle domande poste dai nostri partner Re:Common, Global Witness e Conner House, su questioni relative alla OPL 245, ma con mio grande disappunto, anche se le domande sono state elencate nel documento in inglese, le risposte sono state lasciate tutte in italiano, ed è estremamente difficile per me dare un seguito concreto ad alcune delle risposte che mi sono state fornite.

Questa, quindi, sarà anche un'ulteriore opportunità per me di porre alcune di queste domande, alle quali intendo e spero di trovare risposta. Penso che ciò che Eni sta facendo sia abbastanza lodevole, come ho detto, ma anche discutibile, a giudicare dalla situazione dei problemi e delle questioni che stanno emergendo non solo in Nigeria, ma anche in Algeria e in Congo, come è stato detto.

Nell'esaminare le questioni ambientali, mi ha dato un certo conforto, date le implicazioni ambientali di alcune delle operazioni in Nigeria, venire a

conoscenza delle problematiche della popolazione del sud Italia e delle implicazioni ambientali e sanitarie di alcune di queste.

E arrivo a questo punto.

Quindi, che cosa posso dire della Nigeria se anche gli italiani si trovano davanti ad alcune di queste problematiche? E penso che sarà molto importante, vedere come il consiglio non solo sta tralasciando alcune di queste questioni molto gravi, che stanno influenzando la vita delle persone che dovrebbero essere i beneficiari degli investimenti delle nostre organizzazioni aziendali, ma sta anche sguazzando in alcuni di tali problemi.

È molto importante inoltre, e prendiamo atto del fatto che, per quasi tutti i singoli beneficiari di sponsorizzazioni, di borse di studio, di ospizi che vengono costruiti, individui che si recherebbero in Italia dai Paesi in via di sviluppo per iniziare la scuola, vi siano milioni di questi cittadini africani che diventeranno vittime di elementi di corruzione.

Sono sicuro che quasi tutti qui siano consapevoli delle circostanze e delle problematiche rappresentate da Boko Haram in Nigeria, e del fatto che queste si stiano diffondendo anche al di fuori di essa. Non si tratta solo di estremismo religioso, ma anche di un problema di corruzione: dove c'è una forte competizione fra le nazioni per le poche risorse disponibili, per le infrastrutture sociali, educative, sanitarie, stradali, a quel punto diventa inevitabile che le persone prive dei mezzi economici ed educativi di base ricorrano solo a questo tipo di situazione.

E la situazione è così brutta che nel Delta del Niger, dove si sfrutta il petrolio, si trovano militanti che non solo uccidono i loro fratelli, ma allo

stesso tempo rapiscono gli espatriati impiegati dalle compagnie petrolifere, e ciò non esclude Eni. Quindi, a questo punto, è molto importante che l'integrità morale e aziendale dell'organizzazione si riveli tale da scongiurare l'associazione dell'azienda a individui di carattere losco.

E stavo leggendo come parte delle domande si riferiva alla situazione OPL 245 come a una situazione in cui, quando si acquista una proprietà, non è affare nostro come il venditore della stessa utilizzi i soldi, questo in riferimento a OPL 245, e voglio dissentire, dato che quando si acquista una proprietà da un individuo sospetto, che da tutti i controlli dei precedenti personali risulta essere un criminale, si dovrebbe usare cautela, nel senso di non trattare con tale persona per il bene dell'integrità della propria azienda, e se anche si ha a che fare con una persona del genere, si dovrebbe essere sicuri di non tralasciare alcun dettaglio che il denaro pagato a..... quindi, sarà molto importante anche cercare di correggere questa cosa. Così da ovviare anche alle relative implicazioni per l'azienda.

Penso anche, poiché è importante, soprattutto per la direzione in termini di gestione del rischio, che sia ora che il consiglio di amministrazione e la direzione inizino a guardare anche a ciò che si deve fare, e penso che sarebbe un'ottima domanda chiedere alla direzione quali siano le problematiche o le contromisure relative al rischio di perdere l'OPL 245, perché sta già diventando oggetto di indagini e persecuzioni non solo in Nigeria, ma anche in Italia, nei Paesi Bassi e nel Regno Unito, e sarà molto utile per la direzione, per il consiglio di amministrazione, comprenderne le implicazioni relativamente agli investimenti nel petrolio, e al settore in generale.

Con l'esperienza della OPL 245, che cos'è Eni? Quali sono le nuove contromisure che Eni sta adottando per garantire di non ricadere nella stessa situazione che riguarda, come sapete, le controversie sull'OPL 245 e le accuse di corruzione? In ultimo - dove provengo è un luogo in cui vi aspettereste di veder prevalere corruzione e abuso di ufficio, l'assenza dello Stato di diritto - penso che per standard minimo nel settore pubblico, si intende - relativamente agli standard aziendali - sia la moralità che l'integrità dell'istituzione aziendale, nella misura in cui il pubblico ufficiale accusato di fronte a un Tribunale competente è soggetto a ciò che noi chiamiamo "interdizione"; ciò significa che l'ufficiale interessato resta sospeso dall'incarico in attesa della conclusione dell'indagine. È questa una possibilità che Eni potrebbe prendere in considerazione, anche alla luce del processo in corso dinanzi al Tribunale di Milano, per gli ufficiali Eni già incriminati e accusati dinanzi al Tribunale? Vi ringrazio molto.

UGWOKE BLESSING ONYECHE in rappresentanza dell'Azionista Lucia Squellerio Ferrandi (350 azioni) (svolge il suo intervento in lingua inglese che viene tradotto in via simultanea in lingua italiana per coloro che lo richiedono. L'intervento su espressa indicazione della Presidente viene riportato secondo il testo che segue).

Buongiorno a tutti e grazie per avermi dato l'opportunità di rivolgermi a questa assemblea.

Permettetemi di attenermi ai protocolli esistenti.

Dallo scorso anno Eni ha istituito il premio Eni, un premio per giovani ricercatori provenienti dall'Africa. Questo premio è molto importante per il continente africano, perché permette a giovani ricercatori come me di

frequentare un dottorato di ricerca presso prestigiose università italiane e di portare poi il nostro contributo nell'affrontare le problematiche energetiche e ambientali nel nostro Paese.

Le università e i giovani ricercatori africani sono molto grati per questa possibilità e a testimonianza di questo, solo quest'anno, oltre 100 candidati sono stati proposti dalle rispettive istituzioni. Sono stata insignita del premio Eni per il 2017 (che ricerca giovani talenti in Africa), per il mio lavoro sui complessi fenomeni della fluidodinamica nei fluidi multifase.

Questo premio mi ha offerto l'opportunità di frequentare un corso di dottorato con il Dipartimento energia del Politecnico di Torino, dove opero all'interno di un gruppo di ricerca che fa parte di questa task force istituzionale, energia e sviluppo, le cui competenze e attività di ricerca, che comprendono il settore della pianificazione energetica per i Paesi in via di sviluppo e le economie emergenti, sono state coinvolte in diversi progetti europei e internazionali che spaziano dalla ricerca, al rafforzamento delle capacità, a progetti di gruppo per il patrocinio e la diplomazia scientifica.

Abbiamo accumulato una vasta esperienza e competenza nel campo della costruzione ambientale, della fisica delle costruzioni, degli sviluppi sostenibili, delle tecnologie delle energie rinnovabili e in molti altri campi.

Il mio dottorato di ricerca si concentra sulla pianificazione e la modellazione di sistemi energetici integrati per le comunità rurali in Nigeria. In vista degli obiettivi di sviluppo sostenibile delle Nazioni Unite per il 2015, la Nigeria è stata identificata come il filo conduttore che intreccia sviluppo umano, crescita economica e sostenibilità.

Si tratta di una condizione essenziale per conseguire lo sviluppo sostenibile

e la disponibilità di energia ha effetti di vasta portata su praticamente tutti gli aspetti di questa società e interessa diversi settori.

Ora, la popolazione rurale ha troppo a lungo fatto le spese delle problematiche, degli effetti del ridotto accesso all'energia e la sua implosione esacerba le questioni energetiche sempre presenti.

Nel mio paese esiste un'evidente disparità tra le aree rurali e quelle urbane, e la stragrande maggioranza della popolazione di queste zone rurali è caratterizzata da sottosviluppo, condizioni e standard di vita deplorabili.

Ora, c'è speranza perché, nell'area da cui provengo, esiste un enorme potenziale per l'elettrificazione, prendendo in considerazione l'elettrificazione e la vasta gamma di soluzioni e tecnologie energetiche innovative, da piccoli sistemi PVC a piccole centrali idroelettriche, due grandi sistemi ibridi che possono saziare la fame di energia di queste comunità.

La motivazione della mia ricerca nasce dalla mancanza di sinergia tra le metodologie e le strategie da adottare in materia di accesso all'energia e alla pianificazione energetica nei Paesi in via di sviluppo, e dalla necessità di comprendere l'ecosistema prevalente, al fine di identificare e sfruttare le implicite condizioni propizie per il settore dell'energia, e i diversi segmenti di clientela, che significa sfruttare appieno il potenziale di mercato di queste comunità.

Alla fine di tutto, il mio sogno è di creare e concettualizzare un quadro unificato o una tabella di marcia per la pianificazione energetica e la progettazione di sistemi che uniscano l'integrazione delle energie rinnovabili con soluzioni energetiche innovative e modelli di business per

fornire l'accesso all'energia nelle comunità rurali ed è per questo motivo che la mia ricerca è stata avviata, per dotarci dell'arsenale di cui abbiamo bisogno per passare dalla fase del “Che cosa?” e “Perché?” a quella del “Chi?”, “Dove?” e “Come?” per quanto riguarda la gestione delle problematiche di accesso all'energia.

Sono qui per estendere la mia gratitudine e dire a Eni che sono pienamente grata per questa opportunità, per aver investito su di me e avermi permesso di diventare una “forza enfatica” del cambiamento per il mio Paese e il continente africano.

Grazie mille a tutti.

GUIDO SALI (10 azioni).

Buongiorno a tutti, probabilmente il rappresentante di Banca Etica considererà l'intervento un po' fuori tema, ma ci tengo a portare l'esperienza e a far conoscere ai soci l'esperienza che l'Università degli Studi di Milano sta portando avanti con la Divisione Sostenibilità di Eni in diversi progetti di sviluppo locale in diverse aree, soprattutto del continente africano.

Abbiamo sottoscritto un accordo di collaborazione che tra l'altro rappresenta quel partenariato pubblico-privato che è uno dei pilastri della politica italiana di cooperazione allo sviluppo.

L'accordo è stato possibile proprio perché abbiamo trovato un terreno comune di dialogo, relativo allo sviluppo sostenibile e all'attenzione alle persone e alle comunità locali.

L'impegno che noi abbiamo trovato su questi temi da parte della Divisione Sostenibilità di Eni non credo possa essere liquidato oppure confinato nella categoria delle compensazioni. Credo sia anche importante che questo tipo

di impegno venga maggiormente conosciuto. Grazie.

GIULIA FRANCHI in rappresentanza dell'Azionista Elena Gerebizza (5 azioni).

Buongiorno a tutti, il mio intervento è a nome dell'Associazione Re:Common.

L'ex direttore e beneficiario della società World Natural Resources, Alexander Haly, è anche dirigente di Petro-Services, una società di servizi petroliferi attiva in Congo-Brazzaville.

Durante l'assemblea 2017, Eni ha informato gli azionisti che (cito testualmente la risposta della Presidente Marcegaglia alla mia domanda in merito) "non esistono legami contrattuali con Petro-Services in Congo".

Dalle ultime rivelazioni da parte de "L'Espresso" lo scorso 8 aprile e de "Il Fatto Quotidiano" di ieri, emerge però che questa risposta è stata quantomeno fuorviante: infatti Eni sembrerebbe aver avuto eccome rapporti commerciali con Petro-Services che risalgono almeno al 2012 e proseguono almeno fino al 2017.

Eni sembrerebbe anche aver pagato a Petro-Services quasi 105 milioni di dollari durante questo periodo.

Sempre secondo quanto ci riportano gli organi di stampa, la relazione tra Eni e Petro-Services è stata abbastanza significativa da essere a volte gestita direttamente tra Alexander Haly e il Chief Development, Operation and Technology di Eni, Roberto Casula.

Prendiamo inoltre atto dell'informazione pubblicata da "L'Espresso" e da "Il Fatto Quotidiano" secondo la quale Petro-Services sembra condividere un numero di casella postale BP 4801 con Elengui Ltd, la società di proprietà

della moglie dell'Amministratore Delegato, Claudio Descalzi.

Alla luce di questo, ho 4 domande:

- 1) Perché Eni non ha rivelato la portata dei suoi rapporti con Petro-Congo quando abbiamo posto questa domanda all'Assemblea Azionisti dello scorso anno?
- 2) Quanti soldi ha pagato Eni a Petro-Services in totale e a fronte di quali servizi?
- 3) Accetta il *management* di Eni di aver dato agli azionisti risposte fuorvianti sulla sua relazione con le società di Haly?
- 4) Potrebbe Eni spiegare la natura della relazione tra Petro-Services e Elengui Ltd. e confermare se ciò si riferisce in qualche modo ai rapporti di Eni con le società di Haly?

Passando ora a un altro aspetto della stessa storia riguardante l'impegno di Eni in Congo, pongo nuovamente la seguente domanda perché non abbiamo ricevuto risposta scritta, Vorrei chiedere a Eni se può confermare l'identità dell'azionista portoghese della società Kontinent, partner di Eni in Congo.

Abbiamo formulato questa domanda, ma non abbiamo ricevuto risposta.

Infine, si è parlato di Mozambico: nel novembre 2017, i media del Mozambico hanno ampiamente riportato la notizia che il governo del Paese avrebbe offerto un'esenzione fiscale per 30 anni alle società Anadarko ed Eni che guidano i consorzi che hanno scoperto e stanno esplorando vasti depositi di gas naturale nel bacino di Rovuma, al largo della costa della Provincia di Cabo Delgado.

La confederazione delle associazioni economiche del Mozambico ha messo pubblicamente in discussione tali esenzioni e la ragionevolezza della

decisione del governo in un momento in cui il Paese vive gravi difficoltà economiche e finanziarie.

Conferma il *management* di Eni che la società ha ricevuto tale esenzione fiscale da parte del governo del Mozambico?

Quali sono i termini specifici di questa esenzione e quante tasse Eni pagherà in Mozambico nei prossimi 30 anni?

Quale risparmio è stato calcolato da Eni nei prossimi 30 anni per l'investimento rispetto ai termini originali del contratto?

Vi ringrazio molto.

VINCENZO CAMPORINI (4.610 azioni).

Buongiorno a tutti e grazie, mi ero preparato una domanda sui biofuel, ma l'osservazione che ha fatto la Presidente sulle questioni giudiziarie e alcune domande da parte del nostro amico inglese, mi hanno stimolato un altro tipo di intervento.

Vorrei raccontare a questo uditorio una storia che può aiutare tutti quanti ad assumere una prospettiva più realistica.

Cinque anni fa, sulla base di una denuncia di un dipendente estromesso dal suo incarico, venne avviata un'inchiesta su un'ipotesi di corruzione internazionale da parte di un'impresa strategica italiana.

Il vertice dell'impresa venne arrestato e tenuto in prigione per 80 giorni.

L'inchiesta scatenò una serie di reazioni a catena con il congelamento prima e la cancellazione poi di un contratto del valore di oltre mezzo miliardo, con un danno irreparabile alla credibilità e alla reputazione della società, con danni indiretti che non è esagerato valutare in parecchi miliardi di euro.

Una situazione di cui hanno evidentemente approfittato largamente i

concorrenti esteri dell'impresa italiana.

Il processo di primo grado si concluse 1 anno e mezzo dopo con una sentenza di assoluzione per l'accusa di corruzione.

L'appello, dopo altri 18 mesi, ribaltò la sentenza con pesanti condanne, ma la Cassazione annullò con rinvio, fino ad arrivare all'ultimo atto processuale, con sentenza finale di assoluzione nel gennaio di quest'anno.

Ovviamente, in tutto questo tempo i procedimenti in aula vennero accompagnati e amplificati da un feroce processo mediatico, che è quello cui stiamo assistendo adesso, da cui era ancora più difficile difendersi mentre le imprese straniere concorrenti trovavano facile esca per screditare quelle italiane e assicurarsi così i contratti.

Vi ho raccontato questa vicenda per mettervi in guardia circa quanto sta accadendo oggi per Eni e per i suoi vertici.

I suoi successi, anche nei momenti più critici della crisi dell'ultimo decennio, danno indubbiamente fastidio a molti. Le fughe di notizie, vere o meno vere, casuali e non, riprese con particolare enfasi da alcuni organi di stampa, alimentano un dibattito che dovrebbe essere limitato alle aule dei tribunali.

I teoremi accusatori, sovente, non reggono ad un esame accurato.

Nel frattempo - e questo tempo della giustizia è quello che conosciamo purtroppo nel nostro Paese - le carriere vengono stroncate, dirigenze di altissimo livello vengono estromesse, e la concorrenza internazionale guadagna posizioni.

Domandiamoci se tutto ciò avviene per caso. Grazie.

GIOVANNI PUTOTO in rappresentanza dell'Azionista Opera San

Francesco Saverio Cuamm (4.000 azioni).

Grazie, Presidente, dott. Descalzi, Consiglio di Amministrazione e tutti i presenti.

Io sono un medico, sono il responsabile della programmazione di Medici con l'Africa Cuamm, ONG fondata nel 1950 che lavora in Africa. Da quegli anni ha inviato 1.600 persone, siamo presenti attualmente in 8 Paesi africani: Angola, Mozambico, Uganda, Tanzania, Etiopia, Sud-Sudan, Sierra Leone e, nei prossimi mesi, inizieremo anche nella Repubblica Centro Africana.

Vorrei fare alcune considerazioni molto rapide in relazione proprio anche all'intervento fatto dall'Amministratore Delegato.

Intanto sgombriamo il campo per quanto riguarda l'Africa: non è che vada tutto male in Africa.

Ci sono stati miglioramenti molto significativi per quanto riguarda la salute. Dal 1990 a oggi, la mortalità infantile è scesa al di sotto della media di 100 bambini per 1.000 nati vivi.

Attualmente il valore medio della mortalità infantile nell'Africa sub-sahariana è identico a quello che c'era in Italia negli anni '60.

La sopravvivenza delle donne è aumentata, di quasi vent'anni, da 40 a oltre 60 anni ed è diminuito il numero di figli per donna, che sono scesi da 6 a 4; nelle aree urbane sono ormai nella media globale di 2,5.

Tutto questo è stato reso possibile grazie a una serie di interventi che si sono focalizzati su servizi essenziali di base.

Un forte investimento sulla formazione e sul rafforzamento dei sistemi sanitari. Non grandi ospedali, non prestazioni sofisticate, ma interventi che

si concentrano sulle patologie più frequenti e danno le risposte più efficaci.

Ebbene, quello che sta cambiando secondo noi in Africa, è la mappa della povertà. Vale a dire: ci sono Paesi completamente alla deriva, li conoscete: il Sud-Sudan, la Repubblica Centro Africana, parte del Congo, la Somalia per eccellenza, ma ci sono anche disuguaglianze che si stanno rafforzando all'interno di determinati paesi, l'Angola per esempio.

L'Angola, nonostante le sue ricchezze, ha uno dei più alti indici di mortalità infantile dell'Africa sub-sahariana.

Il Mozambico, nonostante i grandi sforzi realizzati nel corso degli ultimi anni, ha ancora sfide significative davanti. Il rischio e la probabilità di morire di parto in Mozambico, al di fuori dell'area di Maputo, è da 7 a 12 volte più elevata. Questo per dire che cosa?

Gli interventi fatti da questa agenzia come da altre, direttamente dialogando e colloquiando con i partner locali, istituzioni e comunità, rispettando le politiche e i piani di programmi e coinvolgendo (come è stato nel nostro caso in Mozambico) anche ONG che hanno prospettive di medio e lungo termine nella filosofia di sviluppo, ci sembrano la strada giusta.

È una strada da rafforzare.

In Mozambico noi abbiamo fatto un intervento, finanziato dalla Fondazione Eni, che solo per darvi due cifre - perché qui tutti amano le cifre - l'anno scorso ha consentito, in questo ospedale, nel nord del Mozambico, prestazioni a 85 mila persone.

Vi sono stati 5 mila parti, sono stati fatti interventi salva vita di cui hanno beneficiato 200 mamme e 200 o poco meno neonati.

Arrivo al punto: qual è il messaggio che vorrei convogliare?

Avere più coraggio, investire di più ma - mi verrebbe da dire - anche meglio tramite gli strumenti che avete, non ultimo la Fondazione.

Non solo di più per colmare questi gap che ci sono e quindi per dare anche una sostenibilità sociale agli interventi che fate, ma anche sul campo della ricerca e dell'innovazione.

È stato detto che le energie rinnovabili sono fondamentali in Africa e lo sono per davvero.

Abbiamo avuto un'esperienza in Uganda, nella regione di Caramoza una delle più povere, dove abbiamo installato in 55 centri sanitari 55 set di pannelli solari.

I parti di notte sono aumentati del 43%; abbiamo intercettato un 23% in più di complicanze materne.

Non solo, ma grazie al telefonino, il Responsabile della maternità ha potuto comunicare al Centro tutti i problemi di *supply* e approvvigionamento di farmaci che aveva, evitando quindi degli *out of stock*.

Questa iniziativa, con altre innovazioni, è stata poi presentata negli Stati Uniti ed è stata scelta come innovazione da parte della Fondazione Bill Gates. Questo per dire che cosa?

Che ci sono molte sfide davanti, dove, secondo me, Eni potrebbe dare un contributo significativo.

Penso, in estrema sintesi, a una cosa tipo un *green hospital*, dove si dà energia non solo per l'illuminazione, la refrigerazione - che significa poi farmaci e sangue conservati a dovere - ma anche per il funzionamento delle lavatrici e la gestione delle acque reflue dell'ospedale.

Quindi c'è un capitolo che va visto nella sua complessità e nella sua

interezza e va visto con grande coraggio, senza aver timore. Questo è il messaggio finale.

L'esperienza che abbiamo fatto con la Fondazione Eni pur nelle difficoltà, perché siamo due entità diverse, è stata un'esperienza in cui i rapporti sono stati onesti e rispettosi con tutti, con tutti i partner, sia per quanto riguarda i ruoli, sia per quanto riguarda le procedure, sia per quanto riguarda poi i risultati anche finali. Avere più coraggio, investire di più e meglio, credo sia anche la strada per il prossimo futuro. Grazie

LANFRANCO PEDERSOLI (1.600 azioni).

Buon pomeriggio un saluto a tutti, cerco di essere breve perché ci vorrebbe qualche ora per parlare, per fare domande, soprattutto.

Prendo spunto da quello che ha detto a Wall Street l'Amministratore Delegato Descalzi: "Eni è più forte e flessibile".

Che significa flessibile? Noi facciamo impianti...

Al di fuori di alcune clausole che riguardano il gas, *ship-or-pay*, *take-or-pay*, dovete fare contratti equilibrati a seconda di come varia il prezzo, escludendo i *credit default swap* che si fanno nel mercato finanziario e hanno rafforzato i mutui *subprime*, creando squilibri non solo in America, ma in diverse parti del mondo.

Quindi contratti fatti molto bene che prevedono le situazioni e uno *stop loss* all'eventuale perdita.

Gli investimenti esteri totali mi sembra che si siano ridotti.

In America non si può fare di più, a parte che ci sono le concessioni, che lì sono - sembra, leggendo le vostre relazioni - un po' restii ad ampliare.

In Asia si potrebbe fare di più, anche nella chimica e nel gas, perché in Asia

c'è stato uno sviluppo impetuoso.

Poi c'è un problema abbastanza risolto: quando fanno un contratto, lo rispettano e poi il rischio di cambio è abbastanza ridotto.

Per quanto riguarda Saipem, quest'anno vedo, signor Amministratore Delegato, che ha cambiato atteggiamento.

L'anno scorso ci disse "noi lavoriamo poco con Saipem perché ha un rispetto limitato" e tutto il resto, ma siccome Eni ha il 30%, e questa situazione deriva dalla Cassa depositi e prestiti, quest'ultima dovrebbe intervenire e non solo approvare.

È il Ministero; hanno fatto un'operazione di ingegneria finanziaria di cui proprio in questi giorni si sta parlando in sede giudiziaria.

Io non intervengo in questo problema perché mi interessa la produzione.

Faccio un esempio sempre sulla Saipem: l'Eni ha autorizzato una nave della Saipem a Cipro e la Turchia l'ha fermata.

Costi abbastanza rilevanti per questo fermo. Chi paga? Eni o Saipem?

Vorrei una risposta.

È un problema reale, concreto.

Kazakistan, giacimento di Kashagan. C'è una storia e parlo di quella produttiva. C'è un investimento ingente, prima solo dell'Eni, poi anche di altre compagnie, che si è protratto per anni.

Ho letto che c'è una ottimizzazione e che deve avere un'espansione, ma quando si recupereranno gli investimenti fatti in tanti anni?

Questa è la domanda essenziale: costi, ricavi, investimenti e tutto il resto.

Quello che dobbiamo trattare in questa sede.

Poi, altre cose: lei ha parlato di biodiesel e tutto il resto. Io l'ho detto tante

volte: ogni anno ho parlato dei cardi di Porto Torres, ma già quando l'Assemblea si faceva in un altro luogo in Via Laurentina, quando c'era il buffet, c'erano delle innovazioni eccetera.

Qui bisogna andare più veloci, perché tutto deve andare sul mercato. Io l'ho sempre detto che in Germania bruciano tutto.

Per quanto riguarda le innovazioni, parlo per esempio di una che sta prorompendo in questo periodo - nessuno ne parla, lei non ne parla - che produce energia.

Parlo dell'idrogeno: sono i Giapponesi che si stanno muovendo e stanno interessando la Germania, specialmente hanno fatto vedere adesso un taxi di una decina di persone che fa mille chilometri con un solo rifornimento.

All'Enel gliel'ho detto l'anno scorso: l'ho detto alla loro Assemblea e sono vostri cugini. Dicono: "a noi non interessa".

L'hanno detto chiaramente, casomai l'Enel non lo produce, lo distribuisce, ma già ci sono 100 chilometri dalla parte di Bolzano dove si distribuisce energia ricavata dall'idrogeno.

L'Eni, che produce energia, sta pensando? Sta ragionando? Sta approfondendo? Sta studiando?

Uno dei maggiori giornali italiani ha scritto una pagina intera: "l'Italia non si accende", riguardo all'idrogeno.

Quindi il problema è reale, in forte sviluppo, perché lo sviluppano tutti i Giapponesi, come la superpila o lo *storage* dell'energia elettrica, è di derivazione giapponese.

Per quanto riguarda l'Iran, vorrei sapere, attualmente, se l'Eni ha investimenti - fatti o da fare - e dopo la pronuncia del Presidente americano

di ieri, praticamente cosa succederà anche perché l'Eni è quotata alla Borsa di New York, quindi c'è una conseguenza anche per l'Italia, per altre materie. L'Eni sta prendendo precauzioni? Ha investimenti? Come li tratta? Questa, oggi, è una domanda essenziale.

Vi ringrazio.

MARICA DI PIERRI in rappresentanza dell'Azionista Ottavia Dell'Abate (2 azioni).

Buon pomeriggio a tutti, io rappresento la "Associazione A Sud" che ha posto domande per iscritto, assieme a Fondazione Culturale Responsabilità Etica e le ha elaborate in collaborazione con alcuni comitati e associazioni attivi in territori interessati dalle attività promosse da Eni.

In particolare si tratta: del Comitato "No Eni Gela" per quanto riguarda la riconversione della raffineria di Gela; dell'Osservatorio popolare Val d'Agri per quanto riguarda il fronte estrattivo lucano; della ERA Nigeria e France of Heart Europe per quanto riguarda le attività in Nigeria (in particolare quelle riguardanti la comunità di Ikebiri) e di Amazon Watch (per quanto riguarda l'estrazione in Amazzonia ecuadoriana).

Innanzitutto, premetto che qui colpisce ancor più lo stridente contrasto tra l'immagine specchiata di impresa responsabile e attenta alla tutela ambientale e ai diritti delle comunità - per cui peraltro Eni fa un grosso sforzo economico - e l'osservazione ravvicinata in tanti anni di lavoro degli impatti ambientali, sociali, sanitari ed economici sui territori interessati effettivamente dalle attività dell'Eni.

È abbastanza lapalissiano - forse qui lo è ancor più - affermare che l'Eni opera sia in Nigeria, sia in Ecuador ma anche nei fronti estrattivi qui in

Italia, avendo come unico obiettivo la massimizzazione dei profitti e scaricando, come prassi consolidata, i costi ambientali, sociali, sanitari ed economici sulle comunità i cui diritti, in particolare quello alla salute, ma anche alla partecipazione all'ambiente salubre, risultano spesso violati.

A ciò si aggiunge un'ulteriore prassi, abbastanza odiosa, secondo cui, ad esempio, nel caso lucano - che conosciamo da vicino - l'Eni riesce a oliare gli ingranaggi di istituzioni pubbliche, di Enti di controllo, di stampa e anche di esponenti della comunità scientifica che sono pronti, con una puntualità impressionante, a confutare a comando le risultanze scomode di ogni dossier scientifico che riguardi matrici ambientali, che riguardi rilievi epidemiologici, con un atteggiamento che è doveroso definire sprezzante nei confronti dei diritti delle popolazioni. Entro nello specifico delle domande che abbiamo posto per iscritto sulle quali...

PRESIDENTE.

La invito a pesare bene le sue parole perché quello che lei sta dicendo è molto grave e noi ci riserviamo poi anche di querelarla...

MARICA DI PIERRI in rappresentanza dell'Azionista Ottavia Dell'Abate (2 azioni).

Oliare gli ingranaggi è un'espressione abbastanza generica...

PRESIDENTE.

Lei parli, noi ci riserviamo di valutare se querelarla; lei deve essere responsabile di quello che dice.

MARICA DI PIERRI in rappresentanza dell'Azionista Ottavia Dell'Abate (2 azioni).

Entrando nello specifico delle domande poste assieme a Fondazione

Culturale Responsabilità Etica, rispetto alla Val d'Agri, colpisce ad esempio che nel Fact Book 2017 nel riferimento alle operazioni di Eni nell'area dell'Appennino centro-meridionale si accenni alla sospensione delle attività estrattive, ma lo si faccia - diciamo - con una delicatezza quasi poetica senza chiarire per quale ragione questa sospensione è stata disposta.

Quindi, in questo caso, si trattava appunto di una sospensione dovuta a un incidente "rilevante" - definito tale dal Ministero dell'Ambiente - che ha portato allo sversamento di 400 tonnellate di petrolio (secondo le stime di Eni che li ha appunto autodichiarati) che non sono stati ancora completamente rimosse come dimostra la risposta alla domanda posta per iscritto.

Il secondo rilievo riguarda la valutazione di impatto sanitario, relativa proprio all'area della Val d'Agri, secondo cui l'Eni continua a dire che sono state evidenziate inesattezze e limiti, più precisamente è stato affermato che si ritiene necessario un approfondimento.

In questo caso, l'atteggiamento di stigmatizzazione, di delegittimazione dei documenti scientifici da parte dell'impresa è comunque un elemento ricorrente e condannabile.

In questo senso, abbiamo posto la domanda, chiedendo quanto ha speso Eni per le consulenze degli scienziati: questa domanda non ha avuto risposta e vorremmo che fosse chiarito anche questo punto.

L'ultima questione riguarda la Val d'Agri: la quantità del petrolio estratto. Si chiedeva: "a che quantità di estratto si intende arrivare ed entro quando, visto che da tempo si parla di superare i 140 mila barili al giorno?"

La risposta affermava che attualmente la produzione è di 82 mila barili al

giorno e descriveva come obiettivo la creazione di valore nel lungo periodo, ma non dava una risposta concreta.

Quindi è possibile sapere quali sono in realtà i piani di sviluppo del giacimento in Basilicata?

Passando alla Nigeria, la domanda riguardava in particolare il processo civile in corso presso il Tribunale di Milano intentato dalla Comunità Ikebiri contro Eni e la controllata nigeriana NAOC per un incidente avvenuto nel 2010 - quindi 8 anni fa - consistente nella contaminazione del territorio della comunità e che ha causato grande pregiudizio alla qualità della vita e al mantenimento delle attività tradizionali.

Le risposte fornite sono ritenute da noi, anche in consultazione con i legali che stanno seguendo la questione, incomplete e fuorvianti rispetto agli atti di causa di cui siamo a conoscenza e che, per ragioni di opportunità, non è il caso emergano in questa sede.

In particolare, sul tema della bonifica sono stati effettuati diversi rilievi che hanno accertato una quantità di contaminanti incompatibile con l'avvenuta bonifica che sostenete di aver effettuato.

Su questo, pongo due domande.

La prima: "Eni è dunque non disponibile a realizzare le necessarie procedure di bonifica?".

La seconda: "come è possibile che abbiate offerto alla Comunità appena 4,5 milioni di Naira - più o meno 10 mila Euro?".

Potete anche rispondere precisamente a quanto ammontano le spese legali sostenute? Ci sono alcune indiscrezioni che parlano di 200 mila Euro; ci sembra molto sproporzionato il carico economico tra le due cose, ma su

questo vorremmo una risposta precisa.

Aggiungo un punto - non posto all'interno delle domande per iscritto - che riguarda l'Amazzonia dell'Ecuador, in riferimento alla modifica delle attività estrattive dell'area del Blocco 10, sito nella regione amazzonica dell'Ecuador, per la quale c'è una denuncia molto forte da parte del popolo di Sarayaku, del popolo Kichwa, della Federazione Shuar di Pastaza e della nazionalità Achuar dell'Ecuador, che contestano il mancato rispetto del diritto di libero, previo ed informato consenso nonché della consultazione dei popoli indigeni.

A questo proposito, poniamo le seguenti domande:

- l'azienda è consapevole che la firma del contratto stipulato nel 2010, che include la modifica dell'area del Blocco 10, è stata effettuata in violazione del diritto alla consultazione previa, libera e informata dei popoli indigeni, diritto garantito sia dalla Costituzione ecuadoriana che da numerose convenzioni internazionali?

- che le successive socializzazioni eseguite dallo Stato ecuadoriano nel 2013 hanno sistematicamente contraddetto la sentenza emessa dalla Corte interamericana dei diritti umani?

- l'Eni è consapevole che queste azioni potrebbero portare conseguenze legali a livello nazionale e internazionale?

E ancora, nonostante la resistenza delle Comunità e delle Organizzazioni indigene, l'azienda ha intenzione di continuare con i piani di espansione e sfruttamento del petrolio, in particolare nei campi Onglan, Moretecocha e Jimpikit, che corrispondono ai territori indigeni Kichwa, Achuar e Shuar?

Infine, l'azienda Eni, per verificare in loco l'attuazione delle politiche di

gestione socio-ambientale, sarebbe disposta ad accettare lo svolgimento di una valutazione di impatto ambientale e sociale indipendente, nella quale possano partecipare i leader delle varie Comunità, i leader delle Organizzazioni Indigene, rappresentanti accademici, società civile, Autorità del Ministero e altri soggetti portatori di interesse?

Su questi quesiti siamo molto ansiosi di conoscere la risposta di Eni.

Un luogo come questo - dove incontrare gli Azionisti, il cui interesse è chiaramente quello della divisione degli utili, anche se non l'unico ma è preponderante - è sicuramente un luogo utile per dedicare attenzione anche a quei costi ambientali, sociali e in generale umani su cui questi utili sono spesso prodotti.

Grazie per l'attenzione.

* * * * *

Alle ore 15,25, durante l'intervento della Signora Marica Di Pierri esce dalla sala il Sindaco effettivo Enrico Maria Bignami

* * * * *

MARIO CRIBARI (3.500 azioni).

Nel dichiararmi anticipatamente favorevole al voto, svolgo qualche doverosa considerazione nella speranza anche di ricondurre la discussione ai temi oggetto dell'adunanza a cui siamo chiamati.

La prima considerazione appare evidente nella lettura dei risultati relativi al bilancio che siamo oggi chiamati ad approvare e appare chiaro che la strategia iniziata nel 2014 con la gestione Descalzi si è rivelata valida e sta dando tutti i suoi frutti.

Ascoltando la relazione dell'Amministratore Delegato si consolida ancor

più il concetto che Eni sia oggi un'azienda integrata, che opera a tutto tondo nell'energia tradizionale, con un approccio strategico di sviluppo sostenibile, ma anche nella ricerca delle energie rinnovabili, così come in quella di frontiera della fusione nucleare pulita senza scorie di alcun tipo.

Straordinaria la capacità di aver operato una trasformazione così rapida (in tempi così stretti e - aggiungerei - non proprio facili), identificando la strategia del *dual exploration*, bravi nel trovare idrocarburi peraltro a costi molto contenuti, ancor più nel mettere a regime la cessione di quote di risorse scoperte a prezzi di mercato.

Alla capacità di avere una strategia vincente e performante e alla *vision* del *Low Carbon*, come prerequisito degli investimenti, la società associa un'attenta disciplina finanziaria che consente oggi, nonostante le risorse impiegate e senza impattare i livelli di indebitamento, di consolidare un appetibile dividendo, con rendimento, al momento, pari al 5,7% e una prospettiva prossima di ulteriore miglioramento.

Tutto questo fa ritenere Eni una società forte e con ulteriore potenziale, dinamica, in un mercato poco incline al rapido cambiamento, con un forte orientamento alla sostenibilità e ai temi del clima, attenta alle esigenze delle comunità che abitano nelle aree vicine a quelle in cui l'azienda opera.

Diretta conseguenza, questa, dell'alta qualità del vertice aziendale, preparato e attento, del suo *management*, particolarmente fidelizzato, e di un Consiglio di Amministrazione e degli altri organi collegiali composti da professionisti di livello, oltre che di una grande attenzione ai temi della *governance* e di presidio dei rischi.

Tutti questi fattori sono oggi imprescindibili nella catena di creazione di

valore di lungo termine, come dimostra la sempre crescente attenzione e valorizzazione da parte di tutta la comunità finanziaria.

Un'azienda di riferimento nel panorama industriale italiano, ma anche e soprattutto internazionale.

Un'azienda, quindi, da continuare a monitorare con grande interesse sotto tutti i punti di vista, economico, finanziario e sociale, e a cui come azionista diretto e in parte per delega di altri, va il mio assoluto apprezzamento e i migliori auguri a proseguire sulla strada intrapresa, sapendo che è difficile e tortuosa e - vedo - anche piena di insidie.

Eni ha tuttavia la capacità e la passione per poterla percorrere, come peraltro sta già facendo. Buon lavoro.

RICCARDO PACIFICO in rappresentanza dell'Azionista Cristina Crisciotti (2.700 azioni).

Eccoci di nuovo a un appuntamento molto importante, anche se - devo dire - non c'è molta democrazia finanziaria in questo Paese.

L'affluenza, relativamente all'importanza della Società, non è alta, ma vedo che quel poco di affluenza che c'è, è ben animata, è ben disposta, perché la critica, i suggerimenti, le idee e i contrasti stimolano il cammino.

Da due poli positivi non esce niente, ci vuole sempre un polo positivo e un polo negativo. Bisogna sempre raccontarla la verità e anche la controverità.

Inutile dire - all'Amministratore Delegato soprattutto - tutta la mia fiducia e la mia stima. Scherzando, dico sempre che gli andrebbe riconosciuto un titolo di "High-Level raddomante del petrolio e gas", anche se poi raddomante non è una magia.

È una magia che viene da un lavoro, da una ricerca, da un impegno,

soprattutto, come ci ha spiegato, "quello che gli altri hanno buttato - mi sembra di leggere il Vangelo - io l'ho raccolto e ne ho fatto qualcosa di molto importante".

Questa Società è molto importante per l'Italia, soprattutto per la parte economica ma anche per la parte energetica e anche per questo ruolo che sta svolgendo di ricerca, sviluppo, occupazione di intelligenze e sviluppo di intelligenza.

Il che vuol dire che è una Società del mondo moderno che si deve attenere a regole sociali, che deve rispettare le regole sociali, che deve rispettare le regole capitalistiche e di mercato.

Devo ritornare sulla questione di Saipem.

La questione di Saipem è stata molto, molto grave. Saipem aveva dei problemi: non c'era bisogno di disturbare il mercato e di dire fandonie, perché questo sta uscendo dai numeri.

Prima dell'aumento del capitale c'era un valore, il giorno dopo l'aumento di capitale - già lo vediamo oggi - non è rimasto nemmeno il valore dell'aumento del capitale.

Allora, ci sono i problemi?

Bisogna avere il coraggio di risolverli con i mezzi propri.

L'Eni non ha agito da sola, il proprietario dell'Eni, quindi la Cassa depositi e prestiti ha gravi responsabilità, perché, in maniera diretta o indiretta, Cassa depositi e prestiti adesso controlla Saipem, anche se dice "non abbiamo il controllo di Saipem".

Sì, ma come si chiama?

Se ci sono due azionisti che quando si mettono insieme nominano il

Consiglio di Amministrazione di Saipem e sulla carta hanno il potere di controllarlo, io non dico di fargli fare quello che dicono loro, ma il potere di controllarlo. Se questo non è controllo, cosa è?

Ci vogliamo fermare alle regolette del 51%, del 37%, del 43%?

Non è positivo.

Saipem ha le potenzialità di cui lei parla?

Ebbene questo problema, va risolto e - secondo me - va risolto purtroppo nell'ambito dell'Eni, perché Cassa depositi e prestiti avrà anche un controllo amministrativo, ma solo Eni è in grado di valutare - come lei del resto ha valutato - le capacità di Saipem, le potenzialità e come svilupparla.

In questo momento Saipem ha bisogno di una cura intensiva e qui mi permetto di ritornare su uno spiacevole incidente - lo definisco così - accaduto durante la scorsa assemblea, quando ho chiesto il valore a cui erano state messe in bilancio le azioni Saipem e non mi è stato risposto.

Mi è stato detto "al valore di mercato in quel momento".

Se c'è un bilancio, c'è un numero. Mi rivolgo a lei, Amministratore Delegato, mi dica per cortesia a che valore quest'anno ogni singola azione Saipem è stata messa a bilancio Eni.

Per ciò che riguarda invece il resto, lei ci ha fatto un bel quadro, anche se è andato un po' troppo per le lunghe. Probabilmente sarebbe stato più semplice fare qualcosa di più breve, perché dopo 40-50 minuti - si rivolga a qualsiasi esperto di didattica per riceverne conferma - l'attenzione comincia a venire meno.

Ho ascoltato tutto, tant'è vero che ho fatto delle osservazioni; quello che ha detto l'Amministratore Delegato è molto interessante ma ci può dare un bel

CD e andiamo a leggerlo e a studiarcelo a casa.

Comunque, va benissimo, è un suggerimento.

L'Amministratore Delegato è bravissimo, è il suo mestiere, la ricerca petrolifera, tutto, annesso e connesso va benissimo, ma ci sono anche tante altre cose.

Due o tre anni fa - adesso ha fatto la conversione - lei giocava in difesa.

Lei, la Società, perché lei fa parte della Società, giocava in difesa per ciò che riguardava il *downstream* e per ciò che riguardava la chimica.

Occorreva contenere le perdite invece se ne è scoperta la potenzialità.

Cioè il valore aggiunto viene a valle, e più lei va a valle, più il valore aggiunto aumenta.

Andrebbe potenziato il *marketing*, la capacità di *marketing* e la gestione finanziaria.

Lei ha parlato del prezzo del petrolio, ma non ha parlato del dollaro che se ne va da tutte le parti. Il dollaro sale e scende: come lo controlla? In che tempo? Lo fa l'equilibrio dei flussi finanziari in valuta?

Sta equilibrando le sue attività, che fundamentalmente sono in dollari, con un indebitamento, che - almeno questo - potrebbe essere in dollari?

È un argomento del quale ho fatto cenno già altre volte.

Anche la finanza, il *marketing*, la commercializzazione sono fonti di reddito, che non sono accessorie e lei l'ha visto: le altre società hanno usato il *downstream* in funzione anticiclica.

Quando andava male il petrolio, si sono salvati con il *downstream*.

Il *downstream* non è soltanto la raffineria, ma anche la pompa di benzina.

Lei, per cortesia, percorra la Cristoforo Colombo: non può essere che il

prezzo dei prodotti petroliferi Eni sia il terzo sul mercato.

È il terzo prezzo peggiore: partendo dal più alto, è il terzo.

C'è qualcosa che non va.

Verifichiamo tutto, facciamo tutto, è a fin di bene, non sto criticando, sto dicendo soltanto che questa è una Società bella, che ci piace, che ci rappresenta, che rappresenta una luce di speranza per questo Paese che davvero ne ha bisogno: per cortesia aiutateci!

AMATO TANCREDI (3.000 azioni).

Sono molto contento della posizione che ha assunto Eni sull'ecologia e sull'ambiente.

Vorrei conoscere:

- la posizione dell'Eni sulle piattaforme del mar Adriatico e sulla zona nord del mare di Sardegna, che può essere di interesse forse della Francia per la ricerca di idrocarburi.

- il monitoraggio degli oleodotti.

- la *querelle* della Val d'Agri già sollevata da altre persone.

Ultima cosa: ho notato che nel programma di Eni c'è la dismissione di raffinerie.

Il fabbisogno energetico italiano è, però, compensato dalle rinnovabili: solare, eolico e nucleare?

Grazie.

GERARDINO GARRI' (9 azioni) anche in rappresentanza degli Azionisti Blockchain Governance, D&C Governance S.R.L., D'Atri Stella e Investimenti Sud Italia S.r.l.

Parlo anche a nome di un'Associazione che chiamiamo Azionisti

Consapevoli, un'associazione di piccoli azionisti che ha lo scopo di diffondere la cultura finanziaria tra i piccoli azionisti. In sostanza, i nostri associati partecipano alla vita della società in cui investono, ne studiano i bilanci e i principali atti di gestione.

Condividono le informazioni tra loro e questo consente di andare incontro alle aspettative che ognuno si crea.

Siamo convinti che la condivisione delle informazioni venga a creare un clima di fiducia nei confronti delle diverse società in cui uno decide di investire.

Sarò molto breve: relativamente agli argomenti di stretta pertinenza dell'Assemblea, vorrei che, per quanto riguarda la Relazione del Collegio Sindacale - in particolare per quanto riguarda gli esposti-denunce ai sensi dell'art. 2408 del codice civile, rispetto ai 21 esposti - vorrei conoscere il contenuto, chi li ha presentati e i criteri che hanno guidato il Collegio Sindacale per ritenere fondate le istanze prodotte dagli azionisti.

Relativamente invece alle risposte alle domande pre-assembleari poste dall'azionista Investimenti Sud Italia che rappresento per delega, vorrei alcuni chiarimenti: innanzitutto, per la domanda 1, vorrei sapere se lo Studio Trevisan è portatore di deleghe di altri investitori.

Vorrei sapere quante deleghe ha ricevuto in queste vesti e siccome è stato scelto anche come portatore delle deleghe indipendenti, per noi è in conflitto di interesse.

Quindi vi inviteremmo per il prossimo anno a tener conto di questa cosa.

Relativamente alla domanda 8, sempre della Società Investimenti Sud Italia, volevo sapere se Eni adotta una procedura per l'attività non *audit*

della società di revisione.

Relativamente alla domanda 11, vorrei sapere quali sanzioni disciplinari e a quali soggetti sono state fatte e se sono state comminate relativamente alla violazione dei dispositivi anticorruzione.

Relativamente alla domanda 19, gradirei che gli amministratori dicessero se hanno le competenze o meno.

Noi abbiamo chiesto se gli amministratori ritengono di avere le competenze per poter valutare l'attendibilità del bilancio.

Voi avete detto "sì, lo abbiamo studiato", ma non avete risposto né sì, né no.

PRESIDENTE.

Dopo le rispondo: sì.

GERARDINO GARRI' (9 azioni) anche in rappresentanza degli Azionisti Blockchain Governance, D&C Governance S.R.L., D'Atri Stella e Investimenti Sud Italia S.r.l.

Relativamente invece alle domande 21 e 22, vorrei capire come fa il Collegio Sindacale ad affermare che i Sindaci svolgono il lavoro di revisione assegnato dalla normativa senza ricorrere a nessun collaboratore.

Possibile che non avete un collaboratore a cui delegate il fatto di venire in azienda a prendere un documento?

Mi sembra un po' strano, solo questo.

Poi volevo sapere, rispetto alla tutela delle politiche di genere, quale attività specifica ha svolto la società a sostegno delle persone LGBT ed in particolare nelle aree eventualmente ostili e se ci sono associazioni LGBT nel gruppo.

DANIELA AMBRUZZI (275 azioni).

Rinuncio all'intervento perché penso che gli Azionisti siano un po' stanchi, però mi permetto due battute.

Quando esco a Roma est, per andare al Tribunale di Tivoli, vedo, sotto la pioggia è terribile, un sacco di tendine (dico questo perché vedo che Eni fa tanta beneficenza), delle roulotte piene - mi si dice - di mariti separati.

Allora ritengo che fare degli appartamenti mono- o bicamera a prezzo equo sarebbe un'ottima cosa.

Anch'io so fare delle transazioni dico questo con riferimento a chi è intervenuto e si è offerto in tal senso.

MAURO BELLINO ROCI (101 azioni) in rappresentanza degli Azionisti Pandora S.S. e Germana Allio

Il mio intervento è veloce ed è focalizzato al *core business* dell'Eni sul territorio nazionale.

Nella relazione presentata dall'Amministratore Delegato - molto interessante ed esauriente - non ho trovato un *focus* sulla società Eni Gas & Luce, che è stata costituita appositamente nel 2017, come scorporo dalla società madre, penso come visione strategica per riuscire a essere pronta a captare i 20 milioni di utenti domestici e 4 milioni di utenza aziendale che nel 2019, salvo proroghe, saranno obbligati a scegliere il mercato libero per quanto riguarda la fornitura di energia elettrica, in quanto il mercato tutelato dovrebbe essere eliminato e chiuso.

Nei mesi scorsi è stata messa in campo una forte campagna pubblicitaria della società Eni Gas & Luce, proprio massiva per portare a conoscenza dell'opinione pubblica e dei consumatori questa possibilità e questo

cambiamento. Come azionista di Eni, quindi indirettamente di Eni Gas & Luce, la mia domanda è la seguente: se nell'intenzione del Piano industriale 2018-2021, quello che è stato presentato, è possibile avere alcuni numeri, tra cui il potenziale fatturato atteso da questa *business unit* e l'EBITA che eventualmente sarà ricavato da questa attività e se ciò può essere visto anche come uno sbocco che va a implementare la potenza e le capacità dell'Eni oltre al discorso delle energie rinnovabili già ben spiegate e illustrate.

Grazie.

ELMAN ROSANIA (2 azioni).

Nel mio precedente intervento, svolto in apertura della presente Assemblea, con la motivata proposta di sostituzione del Notaio Paolo Castellini, quale segretario verbalizzante, vorrei precisare che, riuscendo a giungere in questa sala prima dell'inizio dei lavori assembleari, ho lealmente anticipato al medesimo Notaio il mio rispettoso disappunto sulla modalità di verbalizzazione della passata Assemblea del 13 aprile 2017, che coinvolge il Notaio, ma anche i vertici e l'alta dirigenza di Eni.

Ho anche accennato a Paolo Castellini delle risultanze in materia, da parte della Commissione Bicamerale d'inchiesta sul sistema bancario e finanziario, poi illustrate nel mio precedente intervento.

In tal senso, auspico che nei prossimi verbali d'assemblea, i vertici e l'alta dirigenza Eni ne tengano conto: tutte le cose che sono state illustrate come risultanze della Commissione Bicamerale, non solo le modalità di verbalizzazione.

Circa il tempo assegnato per ogni singolo intervento, segnalo che la mia

rispettosa richiesta - formulata alla Presidenza assembleare come supportata dall'alta dirigenza di Eni di elevarlo da 10 a 15 minuti - trova fondamento nell'art. 7, co. 2, del Regolamento delle Assemblee degli azionisti Eni, che recita: "il Presidente dell'Assemblea, in apertura dei lavori, fissa la durata massima di ciascun intervento, di norma non superiore a 15 minuti".

Come ho già detto, è la seconda volta che partecipo all'Assemblea degli Azionisti e gli sforzi personali per partecipare a questo appuntamento di bilancio di Eni, anche in veste osservativa del gruppo dei soci risparmiatori di minoranza dell'ex Banca Mediterranea del sud Italia (costretta a confluire nel 2000 in Banca di Roma-Capitalia e nel 2007 in Unicredit), ne sono valsi la pena per la relazione tecnica interessante dell'Amministratore Delegato Claudio Descalzi, effettuata con la solita passione, come pure per gli altri interventi succedutisi nel dibattito.

Vorrei chiedere ai vertici e all'alta dirigenza Eni, come pure ai rappresentanti di Cassa depositi e prestiti e del Governo italiano, come pure ai Presidenti di Cassa Nazionale Forense ed ENPAM, presenti in questa sala, il numero dei contratti derivati in capo a Eni e i soggetti controparti, nonché lo stato degli stessi contratti e le risultanze attive o passive riferite agli ultimi 6 esercizi.

Dalla relazione dell'Amministratore Delegato Claudio Descalzi si comprende l'importanza del ruolo svolto dall'Eni nel contesto mondiale.

L'Eni è una società, una risorsa dell'Italia che deve essere tutelata, evitando, in primo luogo, tentativi speculativi nei suoi confronti da parte di soggetti esteri e attraverso i meccanismi di borsa; la borsa italiana non è più di proprietà dello Stato italiano, degli italiani, ma è passata in mano agli

inglesi, alla London Stock Exchange, per cui tra l'altro, nelle risultanze finali della Commissione Bicamerale d'inchiesta sul sistema bancario e finanziario, è stata proposta - valutate complessivamente le risultanze - la nazionalizzazione o meglio la rinazionalizzazione della stessa.

In merito, vorrei anche richiamare la relazione di servizi d'investigazione italiani sulle attività speculative, svolte da soggetti speculativi esteri, in merito ai titoli di società quotate italiane, presentata nel marzo 2017 al Parlamento italiano, il cui stralcio chiedo di allegare al verbale dell'Assemblea odierna, quale parte integrante di questo intervento.

Stralcio che peraltro costituisce già documento 6 dell'all. F, del verbale dell'assemblea degli Azionisti di Mediobanca del 28 ottobre 2017, tenuta a Milano, verbale curato dal Notaio Carlo Marchetti e connesso all'intervento scritto dell'Ing. Giuseppe Pinto del Gruppo dei soci risparmiatori dell'ex Banca Mediterranea sud Italia, cui appartengo.

Chiedo la trascrizione dell'intervento con qualche correzione di stile che, come ho già detto anche al collaboratore del Notaio, manderò al massimo domani.

Sinteticamente, vorrei fare soltanto poche domande: purtroppo i tempi sono tardi, ringrazio la Presidente che mi ha concesso l'intervento, io non avevo letto una clausola del Regolamento assembleare ma ne terrò conto alla prossima Assemblea.

Spero che lei abbia capito lo spirito con cui sono venuto in quest'assemblea, dove spero di poter ritornare, spirito che fu già apprezzato da un autorevole banchiere italiano il 28 aprile del 2000 a Roma quando, per la prima volta, partecipai all'Assemblea di Banca di Roma, poco prima dell'atto di fusione

tra Banca Mediterranea e Banca di Roma, lui capì l'*animus* e ci fu un'evoluzione interessante, che seguì fino al 2007, e leale.

Le domande, dott. Descalzi, le sintetizzo in questa maniera; purtroppo non saranno tutte, ma io so che lei ha una capacità tale di intuizione e nella sua qualificata replica dirà tutto, anche quello che io non le chiederò.

Vorrei innanzitutto - questa non è rivolta a lei quanto ai vertici amministrativi, societari, gestionali - avere copia dei bilanci delle società partecipate del Gruppo Eni che in genere, in occasione del bilancio, è possibile avere.

Nel testo di bilancio, poi, vorrei chiedere se è possibile poter indicare, sulla base degli *standard* anche di altre banche e società quotate in borsa, la sede sociale delle partecipate e altri dati, così si ha un'informativa un po' più agevole.

Dopodiché, dott. Descalzi, io le chiederei questo: siccome lei ha una capacità illustrativa importante, interessante, se fosse disponibile a sottrarre qualche ora delle sue giornate annue per organizzare un incontro qua, per chi vuole venire ad ascoltarla due ore come se fosse una specie di lezione.

Potrebbe essere anche un apporto interessante anche nel confronto tra gli azionisti, potrebbe anche aiutare e rendere anche più fluida la partecipazione assembleare.

Io sono convinto che i giovani venuti dalla Basilicata e che io ho conosciuto per la prima volta qui - che si chiamano, credo, Donato Nardoza e Marica Di Pierri, che tra l'altro ho conosciuto casualmente qui... è una giovane e la Presidente ne comprenderà la partecipazione, l'*animus* con cui è venuta.

Marica Di Pierri è la figlia di un Sindaco di Viggiano, tra l'altro un

ingegnere, che ho conosciuto, che è venuto anche con me all'estero quando ci fu la costituzione del Comitato delle Regioni, quindi risale agli anni '93-'94.

Quindi io sono convinto che anche loro faranno uno sforzo per venire qua per portarle le risultanze che in quell'area esistono.

Lei sa che io sono originario della Basilicata, anche se vivo in permanenza qui a Roma e, nello stesso tempo, anche in Lombardia, però l'anno scorso, anche se non è riportato a verbale, lei aveva ammesso che c'era stato un problema tra l'Eni con le popolazioni.

Sorprende anche che la qualificata Presidente non abbia messo nella relazione, non abbia parlato delle vicende giudiziarie che sono sorte proprio dopo l'Assemblea del 13 aprile dell'anno scorso.

Quindi c'è attenzione da parte di un territorio che comunque soffre, soffriva prima e soffre ancora.

Dott. Descalzi, tutto quello che lei dice è apprezzabile, però poi c'è il problema del ritorno sul territorio: allora io adesso la voglio sollecitare, da un punto di vista umano: una lezione la potrebbe anche venire a tenere in quel territorio, una volta all'anno.

Questa è una proposta per avvicinare. Io mi ricordo, me lo ero segnato ma ho avuto un problema con il file, infatti spero che il prossimo anno ci sarà la possibilità di usare un computer, una stampante come accade nella maggior parte delle società quotate a cui si ha la possibilità di partecipare: io l'anno scorso fui colpito proprio sotto l'aspetto umano; gestire l'Eni è una cosa complessa, articolata.

Qui parliamo di questioni di carattere mondiale, si capisce che ci sono.

È apprezzabile la riflessione che ha fatto anche Riccardo Pacifico, i capelli bianchi fanno capire che è difficoltosa da gestire una società di questa portata.

L'importante è che venga tutelata sul piano italiano. Allora, lei faccia questa valutazione, dott. Descalzi, venga sul territorio, indipendentemente dai processi e non processi e venga a vedere, perché comunque i Lucani hanno dato al Paese - a me piacerebbe anche sapere in che percentuale - loro contributi da un punto di vista proprio energetico.

Vorrei sapere che prospettive ci sono, non soltanto in Val d'Agri, ma anche a Marghera e a Gela e in quell'altra località che sta in Sardegna, attraverso un prospetto che spero venga riportato anche negli atti del verbale, e come si possa trovare la compatibilità con le questioni ambientali, perché del suo intervento è stato il fulcro se non ho capito male, tutto lo sforzo suo e quello dei suoi collaboratori è proprio quello di creare il massimo della compatibilità.

PRESIDENTE.

Mancano 15 secondi, la pregherei di concludere.

ELMAN ROSANIA (2 azioni).

Ho concluso. Perché lavoro non significa morte.

ANTONIO LIBRI (6.500 azioni).

Chiedo scusa, visto che sono l'ultimo cercherò di essere particolarmente breve perché in pratica l'Amministratore Delegato ha risposto quasi al 99% degli argomenti che gli volevo sottoporre che riguardavano le energie rinnovabili compatibili.

È stato un discorso molto appassionato al pari di quello che lo scorso anno

ci ha fatto sulla Val d'Agri per il quale gli sono ancora grato.

Chiedo, però, se fosse possibile nella sua risposta, completare alcuni dati con riferimento soprattutto a quello che è l'Italia. Quindi lei già ci ha detto che non sono stati previsti utilizzi di alcun tipo di sussidio e questo, chiaramente, ci riempie di gioia.

Volevo però sapere, se possibile, quali sono i progetti che si intende sviluppare a breve e dove (si è vista una cartina, però, chiedo se fosse possibile precisarli meglio) e quali saranno i ritorni stimati in termini di occupazione che sicuramente non sarà elevata, però comunque qualcosa dovrebbe esserci e mi piacerebbe avere notizie al riguardo.

Grazie.

* * * * *

Nessun altro prende la parola.

* * * * *

La Presidente, essendo esauriti gli interventi su tutti i punti all'ordine del giorno, alle ore sedici e cinque sospende la riunione per consentire di predisporre le risposte ai quesiti formulati.

* * * * *

Alle ore diciassette e dieci riprendono i lavori assembleari.

Alla ripresa non risulta presente il Consigliere Pietro Angelo Mario Antonio Guindani.

* * * * *

La Presidente invita, quindi, l'Amministratore Delegato a fornire le risposte che riguardano la gestione in senso lato; lei poi risponderà sulla parte governance, aspetti legali e compliance.

AMMINISTRATORE DELEGATO.

Rispondo alle domande poste.

Energy Solutions

Si domanda: "Quanto del target di potenza installata di 463 MW del Piano Strategico 2017-2020 è stato già realizzato e dove?"

In Italia abbiamo 25 progetti: 7 progetti sono stati avviati dal momento che 3 di essi hanno ottenuto l'autorizzazione dalle istituzioni locali, quindi da parte della Regione, del Comune; per ulteriori 4 sono state depositate le relative istanze e sono in attesa di autorizzazione.

È entrato in esercizio il primo impianto da 1 MW presso il Green Data Center di Ferrera Erbognone (PV). E' stato aperto il cantiere per la costruzione dell'impianto di Assemini (CA) di 26 MW.

Si domanda: "I 220 MW del Progetto Italia si sommano a tali target o sono un di cui?"

Sono "un di cui", a detti MW nel Piano precedente vanno sommati i MW programmati per lo sviluppo dei progetti all'estero.

Si domanda: "Sono tutti fotovoltaici i MW italiani?"

I 220 MW italiani sono riferiti per l'86% a progetti fotovoltaici e per il 14% a progetti eolici, quelli di Porto Torres.

Si domanda: "Quali sono i risultati della Direzione Energy Solutions nel 2017?"

Sono negativi, per circa meno 10 milioni di euro, e lo saranno anche per i prossimi 2 anni, perché la Direzione Energy Solutions sta investendo in nuovi progetti.

Si domanda: "Produzione energia elettrica da fotovoltaico di Enipower

perché non fanno capo a DES? A quale capacità corrispondono?"

Tutta la parte, che sono circa 10 MW che sono adesso con Enipower, entro l'anno andranno (mi dicono entro luglio) con DES, quindi con la nuova Direzione.

Si domanda: "Sono previsti investimenti in eolico?"

Sì, sono previsti investimenti in eolico: circa il 20% del Piano, quindi degli 1,2 miliardi di Euro è dedicato all'eolico, con un progetto importante già definito.

Si domanda: "Perché DES non è un autonomo settore?"

Come indicato nella Relazione finanziaria annuale, la DES, quindi la Direzione Energy Solutions, non supera allo stato attuale le soglie quantitative previste dai principi contabili internazionali per la rappresentazione dei settori come realtà autonome. All'interno del Piano tale realtà, crescendo, avendo investimenti e aumentando il suo patrimonio, avrà una sua rappresentazione.

Inoltre, come dicevo prima, nella dichiarazione non finanziaria, inserita nella relazione finanziaria, e nel report Eni for, che descrive tutte le attività di sostenibilità dell'Eni, è messa in risalto e viene dettagliata tutta la parte riguardante DES. Non appena avrà il volume sufficiente, tale attività entrerà e sarà dettagliata all'interno della parte finanziaria come un qualsiasi altro business.

Si domanda: "Nel campo delle rinnovabili, siamo in forte ritardo rispetto ai nostri concorrenti? Il divario si sta colmando con i nuovi investimenti?"

A questo proposito, abbiamo preparato una tabella, che poi faremo avere a chi interessa. In detta tabella viene mostrato che Eni con il nuovo Piano ha

un impegno di investimenti per una crescita organica nelle rinnovabili superiore alle altre.

Si domanda: "Eni intende partecipare ad aste nell'eolico?"

Qualora i meccanismi di asta per l'assegnazione di potenza eolica fossero in grado di assicurare i margini di redditività richiesti dalle nostre regole interne e i progetti presentassero carattere di sinergie con altre iniziative Eni si valuterà una nostra possibile partecipazione, sia in Italia che all'estero.

Si domanda: "Quali sono i progetti che intendete sviluppare in Italia a breve e dove?"

Avevo predisposto una mappa. Diciamo che: i siti sono 2 a Porto Torres, 2 ad Assemini, 5 a Gela, 1 a Portoscuso, 2 a Priolo e 1 ad Augusta, 1 a Monte Sant'Angelo in Puglia, 3 a Brindisi, 1 a Taranto, 1 a Ferrandina. Il "pacchetto Puglia" porta a 51 MW di potenza, il "pacchetto Sicilia" porta a 30 MW di potenza, il "pacchetto Sardegna" porta a 112 MW di potenza. Questa quindi è tutta la parte sud che era preponderante, mentre a nord abbiamo i siti di Trecate, di Ferrera Erbognone, di Cengio, 2 di Porto Marghera, di Ravenna e il tutto porta a nord 22 MW.

Si domanda: "Quali saranno i ritorni che stimate in termini di occupazione in Italia?"

In Italia sono stimate più di 300 persone durante la fase di costruzione e circa 60-80 persone full time per la gestione degli impianti.

Eni Gas e Luce.

Si domanda: "Qual è il motivo dello scorporo? Con riferimento al Piano 2018-2021 potenziale fatturato e EBIT di Eni Gas e Luce?"

Noi abbiamo fatto lo scorporo per dare maggiore focalizzazione alla

Società, per renderla ancora più veloce e ancora più reattiva. Ovviamente, il retail gas ha una sua specificità e una sua dinamicità, molto commerciale, ha tutto un patrimonio in questo caso anche legato al Digital e a tutte quelle attività a corollario che poi diventano anche molto molto importanti al solo servizio gas e luce, ma che sono servizi accessori, quindi abbiamo dato loro una autonomia.

Per quanto riguarda l'anticipazione della campagna pubblicitaria circa il superamento del mercato di tutela, che dovrebbe partire da luglio 2019, abbiamo pensato di iniziare una preparazione pubblicitaria proprio per andare verso un'utenza che si sta liberando e siccome abbiamo un piano di aumentare la base clienti in questa società, abbiamo iniziato in modo anticipato la campagna pubblicitaria.

Circa il potenziale, il fatturato e l'EBIT, stimiamo a fine Piano, con 11 milioni di clienti che è il nostro obiettivo a fine Piano, un fatturato di 7,8 miliardi e un EBIT atteso al 2021 di 450 milioni di euro.

Il *free cash flow* dovrebbe attestarsi a 1,6 miliardi di euro cumulato sui 4 anni.

Human Resources

Si domanda: "Eni e LGBT (lesbian, gay, bisex and transgender)?"

Non esiste un'associazione dipendenti LGBT in Eni, ma in coerenza con i nostri valori vengono ascoltate e affrontate le esigenze rappresentate dai singoli casi secondo i principi qui rappresentati.

Eni ha cambiato la *mission statement*, intesa come definizione della missione aziendale; è stata cambiata circa un anno e mezzo fa e uno dei punti che abbiamo evidenziato è proprio la diversità, l'integrazione della

diversità e la diversità come valore per creare una nuova dinamicità, nuove prospettive per allargare il perimetro della Società. Quindi siamo non solo pronti ad ascoltare, ma siamo proattivi nell'ascoltare e siamo assolutamente a favore della diversità.

Exploration & Production

Si domanda: "In ordine allo sversamento di 400 tonnellate di greggio in Basilicata (l'ipotesi di disastro ambientale):

- quali risorse tecniche, finanziarie e altro Eni pensa di mettere in campo per la tutela HSE della popolazione?
- la scarsa occupazione, contratti a termine ed extra regionali?
- l'inchiesta chiusura COVA?"

Sulla base dei dati e delle valutazioni elaborate dalla linea di business, preciso quanto segue.

Le azioni della MISE (Messa In Sicurezza di Emergenza) poste in essere hanno consentito di recuperare a oggi 338 tonnellate di greggio delle 400 stimate, essere fuoriuscite dal serbatoio identificato come responsabile delle perdite. I campionamenti in continuo mostrano una marcata e progressiva riduzione dell'area interna ed esterna al COVA inizialmente interessata dalla presenza di surnatante (circa 2,5 ha di cui due all'interno del COVA e i rimanenti tutti all'interno dell'area industriale, quindi tutta la perdita era nell'area industriale, non è mai andata al di fuori). Quindi è quasi un azzeramento della concentrazione degli inquinanti a conferma dell'efficacia dell'operazione di messa in sicurezza e di emergenza.

Ad oggi tutti i 4 serbatoi hanno il doppio fondo anche se ancora ad oggi non ci sono state prescrizioni su questo aspetto in quanto la normativa a livello

nazionale non implica un doppio fondo per i serbatoi upstream.

Nell'ambito della Messa In Sicurezza di Emergenza:

- sono stati realizzati 146 sondaggi di cui 44 all'interno del COVA e 102 nelle aree esterne. Dei 146 sondaggi, 120 sono stati equipaggiati a piezometro di cui ad aprile 2018 solo 13 sono ancora interessati dalla presenza di surnatante;

- sono state realizzate 4 barriere idrauliche, una interna al COVA;

- sono stati avviati in marcia ordinaria i primi due, sui tre previsti, impianti di trattamento delle acque di falda.

Tutto il trattamento dell'acqua, gran parte dell'acqua, adesso viene eseguito direttamente, quindi questo riduce anche la necessità del trasporto (tramite autobotte presso impianti di trattamento).

La Basilicata e la Val d'Agri sono al centro del progetto industriale di Eni in Italia ed Eni ritiene elemento prioritario essenziale la salute della popolazione, la tutela del territorio e la sicurezza dei lavoratori.

Negli ultimi anni per la tutela dell'ambiente, della salute e sicurezza in Val d'Agri, Eni ha investito mediamente - sono stati chiesti gli ammontari - circa 30 milioni di euro all'anno e circa 5 milioni di euro all'anno per i monitoraggi ambientali.

Nel quadriennio 2018-2021 l'impegno economico per HSE è pari a circa 175 milioni di euro a cui si aggiungeranno progetti di investimento per la gestione delle acque pari a circa 120 milioni di euro. Quindi questi 120 si aggiungono ai 175.

Inoltre, sono previsti oltre 50 milioni di euro per iniziative a sostegno del territorio (i valori indicati sono in quota Eni pari al 60,77%).

In Basilicata vengono impiegate circa 2500 risorse tra dipendenti diretti e indotto locale che poi è direttamente collegato alla nostra attività industriale. I dipendenti Eni sono oltre 340 di cui quasi il 70% proveniente dalla Basilicata.

Solo nel 2017 Eni ha inoltre assunto 39 nuove risorse locali e il piano di assunzione proseguirà nel 2018 e nei prossimi anni. In tema quindi - forse è la prima volta che lo stiamo dicendo ufficialmente, anche se è già discusso con le autorità locali - continueremo un piano di assunzione analogo e anche superiore nei prossimi anni, quindi 2018-2019-2020 e probabilmente anche nel 2021, quindi le assunzioni sono partite e sono in aumento numerico.

In tema di alternanza scuola-lavoro Eni coinvolgerà a fine triennio 2016-2018 circa 840 ragazzi provenienti da istituti di tutta la Basilicata, per un totale di oltre 70.000 ore fruite di formazione.

Guardando al futuro per costruire una nuova fase di collaborazione in modo da consentire il proseguimento e lo sviluppo dell'attività industriale in un clima di maggiore collaborazione e dialogo con gli *stakeholder*, quindi con tutte le comunità locali, è in corso la fattibilità di un piano di interventi nel breve e medio periodo avente come principale linea strategica la realizzazione di progetti nel campo delle rinnovabili, dell'innovazione tecnologica e dell'economia circolare, quindi progetti di cui abbiamo parlato stamattina che sono il cuore strategico del prossimo quadriennio ed avranno un riscontro e una ricaduta anche in Basilicata e saranno discussi ovviamente come dicevo con tutte le istituzioni, ovviamente incluse le comunità locali.

L'obiettivo è quello di passare da un modello di *business* con al centro l'attività *upstream* a uno scenario integrato dove l'*upstream* rappresenta ancora una parte importante, ma inserito in un contesto - è proprio il discorso di stamattina - più ampio e a maggiore sostenibilità.

Si domanda: "Posizione Eni sulle piattaforme Mare Adriatico? Zona nord Sardegna è interessata con la Francia, per la ricerca di idrocarburi? Monitoraggio oleodotti e Val d'Agri? Querele Val d'Agri?"

Val D'Agri non la rileggo perché era la domanda che riguardava la prima parte. Sul mare Adriatico da settant'anni produciamo attraverso le piattaforme in Adriatico in tutto rispetto della normativa vigente, sono tutti campi a gas. Per quello che ci riguarda è stato programmato un piano di chiusura mineraria che prevede la chiusura di 33 pozzi e la rimozione di 10 strutture per un investimento previsto di oltre 100 milioni di euro.

Eni non ha alcun titolo minerario, né programmi per attività future nell'area *offshore* nord della Sardegna.

Il sistema E-vpms, *vibroacoustics waves*, è stato installato su tutte le condotte Eni in Italia per circa 1000 km di oleodotti e inoltre lo stesso sistema è stato installato per la prima volta in Nigeria e poi portato in Italia.

Il monitoraggio in Italia degli oleodotti con questa metodologia insieme a un incremento di intervento delle forze dell'ordine, ha permesso di ridurre il fenomeno degli *spill*, che in realtà sono furti che vengono fatti sui nostri oleodotti italiani, dell'79% nel 2017. Quando c'è stato un tentativo di *spill* il vibroacustico lo ha rilevato e le forze dell'ordine, che sono in contatto, sono arrivate e lo hanno bloccato. Quindi l'oleodotto è stato sì danneggiato ma non c'è stato il furto, in alcuni casi non è stato neanche danneggiato, si sono

trovati gli strumenti, l'79% di riduzione è rilevante.

Nel 2018 stiamo migliorando e affinando gli algoritmi per poter rendere ancor più sensibile con maggiori sensori ancor più sensibili la capacità di ricezione e di intercettazione di possibili attacchi agli oleodotti.

Nel 2017 il numero di *oil spill* è sensibilmente diminuito sia per quanto riguarda gli *oil spill* operativi - 14 - sia per gli atti di sabotaggio. Tuttavia il volume degli *spill* in generale operativi corrisponde a 3.228 barili e risulta in aumento rispetto al 2016.

La ragione è da attribuirsi a una perdita da un serbatoio di stoccaggio del Centro Olio Val d'Agri.

Circa l'ultima domanda sulla Val d'Agri ho già risposto.

Non ripeto le domande sull'Ecuador e sulla Nigeria le cui risposte sono state depositate questa mattina e quindi vi sono già state consegnate e vi risparmio la lettura.

Si domanda: "Eni ha beneficiato di esenzioni fiscali in Mozambico per 30 anni?"

La notizia relativa alle concessioni in Mozambico di esenzione trentennale ad Eni e ad Anadarko non è fondata. È stata negata, cioè è stato detto che non è fondata già dal Ministro delle Finanze del Mozambico in data 29 novembre 2017, come anche riportato dalla stampa locale, qualsiasi veridicità sulla concessione di esenzione trentennale. L'informazione è stata originata dall'errata interpretazione sulle clausole di stabilità per i nuovi blocchi esplorativi che non riguardano investimenti né di Eni, né di Anadarko.

Si domanda: "Quante tasse pagherà Eni in Mozambico nei prossimi

trent'anni?"

Non c'è esenzione, quindi Eni pagherà le tasse. Ovviamente è difficile quantificarle in quanto si dovrebbe avere idea del prezzo del greggio e come lo stesso possa fluttuare. Si stima che per tasse e royalties la Joint Venture di Area 4 in Mozambico (di cui Eni detiene una quota del 25%) pagherà nei prossimi 30 anni circa 9,2 miliardi di dollari per il progetto Coral.

Si domanda: "A quanto ammonta il risparmio fiscale realizzato da Eni in Mozambico?"

Relativamente alle vendite di quote partecipative nella *joint-venture* di Area 4 (effettuate nel 2013 e 2017) Eni ha applicato la normativa generale vigente al momento della chiusura della transazione senza aver beneficiato di esenzioni particolari.

Si domanda: "Dopo 23 anni di estrazione quale è l'impatto ambientale del Centro Olio in ambito agricolo e sulla salute? Quale è l'impatto di valutazione sanitaria?"

Eni non ha fatto parte del gruppo di studio coordinato dal CNR di Pisa. È stato detto che ne ha fatto parte, ma in realtà non è così. Ma ha garantito la massima collaborazione a tutte le parti fornendo tutti i dati richiesti. Ci sono stati richiesti alcuni dati che sono stati forniti affinché lo studio stesso potesse essere effettuato. Da quanto ci risulta, l'Istituto Superiore di Sanità non ha partecipato allo studio.

Si precisa inoltre che il gruppo di esperti accademici, da noi interpellato sul tema, come fra l'altro anticipato da mezzi di stampa, ha evidenziato che l'incidenza e i decessi per malattie cardiovascolari nelle aree di Viggiano e

Grumento Nova, non hanno subito dopo l'avvio delle attività industriali alcun peggioramento (questo lo dicono le statistiche). Inoltre, sulla base di dati ISTAT, la mortalità per tumori, malattie del sistema respiratorio a Viggiano e Grumento Nova non è superiore al dato nazionale né prima, né dopo l'apertura del COVA e questi sono dati reali.

Questi studi hanno riguardato tutte le patologie citate e tutta la Regione Basilicata, Comune per Comune, nelle fasce di anni tra il 1980 e il 1998 (quindi pre-attività COVA) a confronto con gli anni 1999-2014 con attività COVA a regime.

Su queste evidenze, concordano le anticipazioni di stampa dell'Istituto Superiore di Sanità e la comunità scientifica interpellata da Eni. A tal proposito si sottolinea - su questo possiamo assolutamente confrontarci in ogni momento - che tutte le misurazioni sulla qualità dell'aria effettuate da Eni, da ARPAB e da vari Enti competenti anche centrali, rispettano ampiamente criteri e limiti di legge, quindi siamo altamente al di sotto. I dati delle misurazioni sono pubblici e più volte resi noti.

Si domanda: "Quando si recupereranno gli ingenti investimenti fatti in tanti anni in Kashagan (Kazakistan)?"

Secondo lo scenario di Piano 2018-2021, che abbiamo utilizzato oggi, quindi molto basso (con il valore del barile a \$ 60 adesso e \$ 72 nel 2021), si prevede che il recupero possa avvenire entro il 2026.

Temî vari

Si domanda: "Che impatto avranno su Eni le sanzioni USA ripristinate per l'Iran? Come si posizionerà Eni? Che cautele utilizza l'azienda per evitare responsabilità?"

Vi do un quadro della situazione delle attività Eni in Iran: innanzitutto voi sapete che noi non abbiamo una presenza in Iran. Abbiamo terminato nel 2017 il recupero di tutti i crediti pregressi, quindi noi non abbiamo investimenti - come Eni - e non abbiamo in programma altri investimenti. Quindi, nel Piano 2018-2021 non sono previsti investimenti. Unica attività in essere è un contratto con la società di Stato per l'acquisto di greggio con scadenza a fine 2018, si sta procedendo all'acquisto di circa 2 milioni di barili di greggio al mese in lavorazione Eni. Queste forniture scadono a fine anno e sapete, da quello che abbiamo capito leggendo velocemente le sanzioni che però non sono ancora state rese note (possiamo solamente dare delle interpretazioni) che ci sono circa sei mesi per adeguarci alle sanzioni stesse. Noi sicuramente con questo contratto che va in scadenza a fine anno, potremo benissimo entrare in questo periodo e chiudere il contratto. La cosa da dire è che queste forniture in termini di qualità del greggio sono sostituibili. Esistono poi contratti spot di Versalis per quello che riguarda la parte chimica - ma si tratta di contratti spot che possono essere aperti o chiusi e hanno un valore basso (circa un milione di euro). Naturalmente Eni continua a monitorare il quadro normativo e il contesto geopolitico anche in relazione ai potenziali effetti del deterioramento delle relazioni internazionali nell'area del Golfo dove noi stiamo. In ogni caso, le attività attualmente svolte dal Gruppo Eni in Iran sono conformi alle normative oggi applicabili in materia di sanzioni economiche e finanziarie e qualsiasi possibile futura attività sarà effettuata in coerenza con le misure restrittive applicabili al momento della decisione, tenendo conto anche dei recenti sviluppi.

Si domanda: "L'anno scorso avete detto che lavorate poco con Saipem, quest'anno avete cambiato idea?"

No, forse mi sono spiegato male o forse sono stato interpretato male. L'anno scorso ho detto che il mercato era in netta caduta, avevamo un'attività meno importante degli anni passati quando il prezzo del barile era pari a \$ 100, però noi eravamo sempre un importante cliente di Saipem. Ricordo che negli ultimi due anni Saipem ha sviluppato Zohr, quindi sono stato sicuramente male interpretato, perché è stata la società che ha sviluppato forse il progetto più importante al mondo in questo periodo e quindi Saipem ha lavorato.

Saipem ha lavorato molto sulla perforazione con il Saipem 10.000, con la Scarabeo 8, con la Scarabeo 7 e con il Saipem 12.000 e quel che possiamo dire è che adesso, come avete visto dagli annunci di Saipem, la prospettiva futura e i nuovi contratti stanno aumentando, non solo con noi, ma con tutti.

Si domanda: "Chi paga il fermo nave a Cipro?"

Ovviamente non paga Saipem, c'è uno *stand by* obbligato, quindi paghiamo noi e recupereremo questi costi nelle attività future che avremo a Cipro.

Saipem 12.000 si è spostata in Marocco dopo di che ritorneremo a Cipro e chiaramente la nostra speranza è che, visto che sono iniziati dei colloqui a livello diplomatico e più ampio con l'Europa e così via, si riesca a trovare una soluzione per continuare le attività a Cipro.

Investor Relations

Si domanda: "Quale è la perdita di valore di Saipem dopo l'aumento di capitale?"

Ricordo alcuni punti importanti; Saipem è una società quotata e

indipendente e con un *board* totalmente autonomo nelle proprie decisioni.

Questo è fondamentale.

Inoltre la perdita di valore di Saipem è sostanzialmente determinata dalla crisi del mercato (come dicevo stamattina tale società è *front-line* come tutti gli altri contrattisti) che ha portato il *brent* da 110 \$ fino a 30 \$ e ha fatto quindi perdere un immenso valore.

Abbiamo visto che Saipem in media ha perso il 60-70% e questa è stata la media esatta che è stata persa da tutte le società contrattiste, alcune delle quali hanno addirittura chiuso.

L'aumento di capitale è stato deciso da Saipem che aveva un debito molto alto, pari a circa 6 miliardi di Euro, (quindi aveva bisogno di una ricapitalizzazione) e proposto a tutti gli azionisti.

Ovviamente noi come azionisti, come anche la Cassa depositi e prestiti e altri, abbiamo risposto mettendo un miliardo e 69 milioni di euro e questa è la situazione. Saipem è una società completamente autonoma e quotata sul mercato azionario. Diventa difficile per un cliente poterla aiutare, anche perché noi non possiamo assolutamente entrare nei conti di Saipem visto che la stessa lavora e fa gare con noi e con altri; non possiamo, se non vinciamo gare, farla lavorare, quello che possiamo fare è promuovere la qualità di Saipem attraverso alcune gare rispettando la sua autonomia assoluta.

Si domanda: "Il dividendo incrementa di circa il 4%, è preso in considerazione l'avvio di un programma di *buy-back*?"

Abbiamo considerato e discusso con il *board* la possibilità di fare un programma di *buy-back* in funzione dell'andamento; ma ci sono criteri che

debbono essere rispettati e sono ovviamente il debito, la capacità di coprire i nostri costi. Con un debito inferiore al 20% sarà un'opzione, già discussa con il *board* - non abbiamo peraltro ancora definito le quantità e i tempi - di partire con un piano di *buy-back* quando il *leverage* sarà inferiore al 20%.

Temî di bilancio

Si domanda: "Quale è il valore delle azioni Saipem nel bilancio Eni?"

Saipem è una società controllata congiunta valutata nel bilancio consolidato secondo il metodo del patrimonio netto. Al 31 dicembre il valore di iscrizione della Saipem è di 1,4 miliardi di euro; alla medesima data, il valore di borsa era di 1,2 miliardi di euro, corrispondente a un valore unitario delle azioni di 3,8 euro (adesso siamo a 3,5 euro).

Secondo i principi contabili applicati nel bilancio civilistico di Eni S.p.A., la società è iscritta secondo il criterio del costo pari a circa 1,2 miliardi di euro, poi se volete ulteriori dettagli chiedete agli esperti, comunque le ho risposto.

Si domanda: "Si può avere copia dei bilanci delle controllate e indicare in bilancio la sede delle società e altri dati delle partecipate?"

Ai sensi degli artt. 38 e 39 del D. Lgs. 127/91 e delle comunicazioni Consob negli allegati di bilancio è:

- fornito l'elenco delle partecipate controllate, controllate congiunte, collegate e altre partecipazioni rilevanti riportando l'indicazione, tra l'altro, della sede legale, della sede operativa, del capitale e delle percentuali di partecipazione;
- fornita l'informativa sui dati essenziali delle controllate e controllate congiunte e collegate a partecipazione diretta di Eni S.p.A.

Inoltre, ai sensi dell'art. 2429 del codice civile copia dei bilanci delle controllate e il prospetto sui dati essenziali dell'ultimo bilancio delle controllate congiunte e collegate è depositato presso la sede sociale.

Sono tutti dati raggiungibili e sono pubblici. Sono leggibili: nel nostro bilancio c'è la lista, c'è il riferimento, c'è l'indice.

PRESIDENTE.

Sono dati che comunque si possono scaricare anche dal registro delle imprese.

AMMINISTRATORE DELEGATO.

Si domanda: "Gli amministratori hanno competenze in materia di bilancio?"

È una domanda abbastanza difficile ma rispondo io come amministratore.

La composizione del Consiglio assicura un'adeguata competenza sulle materie finanziarie di bilancio. A livello di *board* vengono forniti agli amministratori tutti gli elementi necessari che vengono discussi in modo dettagliato e preparati a livello di comitati e poi analizzati. Sono quattro anni che sono in questo Consiglio di Amministrazione e posso dire che ci sono assolutamente competenze specifiche, quindi la risposta è affermativa.

Temi finanziari e del credito

Si domanda: "Quale è il numero dei contratti derivati in capo a Eni attivi e passivi e le controparti? Quale è il valore di bilancio con riferimento agli ultimi 6 esercizi?"

A fine 2017, il numero dei contratti derivati verso terzi relativi a cambi, tassi di interesse e *commodity* è pari a 83.285 con un *fair value* netto positivo di circa 200 milioni di euro. Le operazioni effettuate prevalentemente con finalità di copertura sono realizzate avvalendosi di

trading venues (cioè mercati regolamentati, multilateral trading facilities, organised trading facilities) ed in via bilaterale (over the counter) con primarie banche internazionali e società di trading commodities.

Si domanda: "Come è gestito l'equilibrio dei flussi in valuta?"

La Società ha come strumento di controllo del rischio di cambio la Bilancia Valutaria che consente di monitorare per le singole società l'esposizione commerciale e finanziaria a rischio di cambio e le relative operazioni di copertura; in questo modo, si realizza sia direttamente (flussi in valuta) che sinteticamente (attraverso derivati di copertura) l'equilibrio dei flussi in valuta globale.

Temi Refining & Marketing

Sulle domande in merito all'utilizzo dell'idrogeno ricordo che tale combustibile è soprattutto studiato dalla Toyota in Giappone.

Rispetto alla propulsione elettrica che interessa circa 2-3 milioni di veicoli su 1,2 miliardi con motore a scoppio, il combustibile idrogeno interessa pochissimi veicoli.

L'idrogeno ha ancora un problema di realizzazione - c'è soltanto un'unica azienda che si è lanciata nell'investimento - e un problema di distribuzione come quello dell'elettrico, forse anche maggiore, ma non escludo che in futuro possa esservi questa possibilità. Noi stiamo seguendo linee un pochino diverse come ho avuto modo di spiegare anche questa mattina, però non è detto che non possa essere qualcosa che può avere una crescita in futuro.

Prometto inoltre a tutta la Basilicata di venire.

Vi ringrazio molto.

* * * * *

Alle ore 17,55 l'Amministratore Delegato Dott. Claudio Descalzi lascia l'Assemblea.

* * * * *

La Presidente risponde alle altre domande formulate dagli intervenuti:

PRESIDENTE.

Rispondo alle domande su governance, compliance, problemi legali e quant'altro.

Temi di Governance

Circa la domanda del signor Rosania di allegare un documento di una Commissione Parlamentare al verbale assembleare, la nostra posizione è questa. Il contenuto del verbale assembleare e dei suoi allegati è disciplinato dal codice civile e dal regolamento Emittenti Consob.

Il codice civile, all'art. 2375 prevede che il verbale deve indicare anche in allegato l'identità dei partecipanti e il capitale rappresentato da ciascuno e deve consentire anche per allegato l'identificazione dei soci favorevoli, astenuti o dissenzienti.

Inoltre, nel verbale devono essere riassunte su richiesta dei soci le loro dichiarazioni pertinenti all'ordine del giorno.

L'allegato 3E del regolamento Emittenti Consob prevede che il verbale dell'assemblea deve contenere la sintesi degli interventi con l'indicazione nominativa degli intervenuti, le risposte fornite e le eventuali dichiarazioni a commento.

Il documento cui lei faceva riferimento non è ricompreso in quelli previsti da queste normative.

Questa è la nostra posizione e noi ci atteniamo ai regolamenti Consob e al codice civile. Questa è la nostra posizione, poi lei se vuole può replicare in sede di dichiarazione di voto.

Alla sua richiesta se può essere organizzata una giornata in Basilicata l'Amministratore Delegato le ha già risposto e ha dato la sua disponibilità, quindi ovviamente lo farà.

Si domanda: "Per quale motivo le risposte sono state fornite solo in italiano per i temi riguardanti la Nigeria, Congo e OPL fatte da Fondazione Finanza Etica?"

Abbiamo ricevuto circa 380 domande nei quattro giorni precedenti l'assemblea, abbiamo fatto il possibile per dare risposte esaustive, il contenuto tecnico di molte non ha consentito, per il tempo disponibile, la traduzione in inglese.

In ogni caso, le domande e le risposte tradotte in inglese saranno messe a disposizione del pubblico, come abbiamo fatto negli anni passati, in allegato al verbale tradotto in inglese che sarà pubblicato sul sito Internet Eni nei termini di legge.

In merito all'argomento "Governance, temi di comunicazione e rapporti con i media" l'azionista Bava ha chiesto l'elenco dei giornalisti presenti in sala o che seguono l'assemblea attraverso il circuito chiuso delle testate che rappresentano e se fra essi ve ne sono che hanno rapporti di consulenza diretta e indiretta con la Società. A questo rispondo che è stato predisposto un elenco completo dei giornalisti presenti in Assemblea che è disponibile presso l'Ufficio di Presidenza per chi ne è interessato.

Sono comunque presenti le principali testate, non sono stati corrisposti

compensi o *benefit*, fatta eccezione per i giornalisti di AGI che, in quanto dipendenti di società controllata da Eni, ricevono una retribuzione da Eni. Sempre l'azionista Marco Bava chiedeva il nominativo dei primi 20 azionisti presenti in sala con le relative percentuali di possesso, dei rappresentanti con la specifica del tipo di procura o delega e quali sono i fondi pensione azionisti e per quale quota. Anche in questo caso è stato predisposto un elenco degli azionisti completo delle informazioni richieste, disponibile presso il tavolo dell'Ufficio di Presidenza.

* * * * *

Detti elenchi si allegano unitariamente al presente verbale sotto la lettera "I".

* * * * *

Si domanda: "Trevisan ha ricevuto altre deleghe? Quante sono? È indipendente?"

Il rappresentante designato degli azionisti è l'avvocato Dario Trevisan che ha ricevuto, come indicato nelle risposte alle domande prima dell'assemblea, 35 deleghe.

L'avvocato Dario Trevisan non ha ricevuto altre deleghe, non risulta che né l'avvocato Dario Trevisan, né avvocati dello studio Trevisan siano stati delegati da azionisti istituzionali nella presente assemblea.

Mi pare peraltro che l'avvocato Trevisan sia anche qui, quindi eventualmente può confermarlo.

Quanto al conflitto d'interesse, la legge prevede le casistiche di conflitto, che il rappresentante designato ha dichiarato non ricorrenti (queste riguardano situazioni di partecipazioni azionarie rilevanti nelle società di

cui è rappresentante designato o delle quali sia componente degli organi o quando sia familiare dei citati soggetti o legato ai citati soggetti da rapporti tali da comprometterne l'indipendenza).

In ogni caso, il rappresentante designato esprime il voto esclusivamente sulla base delle vincolanti istruzioni di voto ricevute dai soci designanti.

Temi di Compliance integrata

Si domanda: "Cosa fa Eni per non ricadere in una transazione come quella di OPL 245?"

Premesso che Eni conferma la propria totale estraneità alle condotte corruttive contestate correlate alla richiamata vicenda, si segnala comunque il forte impegno del Consiglio di Amministrazione, dell'Amministratore Delegato e del *top management* a operare in totale conformità alle normative applicabili e ai principi di integrità.

Le azioni concrete adottate nel promuovere e supportare sia a livello organizzativo che operativo il sistema di *compliance* aziendale si esplicitano tra l'altro nel continuo rafforzamento del *compliance program* anticorruzione, che ha altresì ottenuto la certificazione ISO 37001 e nella promozione della cultura della *compliance* attraverso il coinvolgimento in attività di formazione e comunicazione dedicata in materia di anticorruzione di tutte le persone che operano in settori a rischio.

Si domanda: "Quale è l'esito della *due diligence* su Kontinent Congo?"

Gli esiti della *due diligence* anticorruzione sulla società sono stati rappresentati nelle risposte fornite alle domande in sede pre assembleare del 2017 formulate dall'azionista Fondazione Etica (in particolare 2.3.1 - 2.3.4).

Non vi sono ulteriori evidenze rispetto a quanto comunicato in quella sede,

quindi la nostra posizione è quella che abbiamo indicato in queste risposte già nel 2017.

Si domanda: "Quale è l'identità del socio portoghese di Kontinent Congo".

Circa la domanda di rivelare l'identità del cittadino portoghese che risultava socio di Kontinent Congo, la dichiarazione notarile di sottoscrizione e versamenti della società del 2013, acquisita in sede di *due diligence*, riportava il nominativo di Antonio José Da Silva Veiga. Da verifiche successive, è emerso che tale soggetto non deteneva più alcuna partecipazione azionaria nella società, né risultava amministratore della società.

Contenziosi legali

Si domanda: "Eni invece di trainare il Paese paga tangenti e impoverisce la gente?"

Qui ho una risposta molto lunga che però richiama molte delle cose che ha ampiamente detto l'Amministratore Delegato questa mattina nel suo intervento.

Noi ci basiamo molto sul principio del *dual flag* secondo il quale Eni opera nei territori nei quali è presente, in collaborazione con i paesi ospitanti, interagendo con le istituzioni e gli *stakeholder* locali in modo da individuare gli interventi necessari per rispondere alle esigenze delle comunità locali.

L'Amministratore Delegato ha parlato di accesso all'energia, di diversificazione rispetto al petrolio, di temi che riguardano l'agricoltura e la pesca.

Per incontrare le reali necessità delle persone locali solo nell'anno 2017

sono stati spesi circa 71 milioni di euro in progetti di sviluppo per le comunità e prevediamo addirittura 400 milioni di euro per il prossimo quadriennio.

Tali progetti coprono un ampio spettro di iniziative che riguardano oltre all'accesso all'energia come dicevo, la diversificazione economica, l'educazione, la salute e l'accesso all'acqua.

La spesa maggiore ha riguardato l'Asia con circa 34 milioni di Euro, principalmente Kazakhstan, 27 milioni, e Turkmenistan, 5 milioni, per la formazione professionale, per la realizzazione di infrastrutture scolastiche, asili e scuole primarie, costruzione di centri sportivi e manutenzione di infrastrutture varie.

In Africa sono stati spesi in totale circa 23 milioni di euro, 18 in area sub-sahariana, 9 in Nigeria, 4 in Congo, 1,5 Ghana, 1,7 Gabon per la formazione professionale e i progetti di sviluppo agricolo, oltre ad altri 5 milioni in Nord-Africa (in Libia 4 milioni).

Alcuni numeri del 2017 sui benefici indotti:

- abbiamo coinvolto circa 5.000 studenti in 11 scuole in Congo con il progetto Hinda;
- 40.000 persone hanno beneficiato della manutenzione di 23 pozzi d'acqua in Congo, abbiamo realizzato 6 nuovi pozzi in Nigeria e 1 in Kenya che coprono la necessità di 1.500 persone;
- abbiamo coinvolto 900.000 persone in iniziative sulla salute in 10 paesi in cui siamo presenti.

Si domanda: "Perché il CEO rimane in office nonostante sia stato rinviato a giudizio? Come si può amministrare l'Eni quando si è sotto processo?",

"Dai Panama Papers: il governo nigeriano ha detto a Eni a chi pagare la tangente?", "Che ruolo hanno le società *offshore*?"

L'azionista Grotti ha detto che io sono indagata ma non è così.

Ci tengo - inoltre - a dire che l'Amministratore Delegato non ha subito alcuna sentenza di condanna; c'è un rinvio a giudizio che non è certo una sentenza. Il nostro sistema giudiziario è basato su tre gradi di giudizio e in più occasioni, anche alla luce delle indagini interne - l'ho detto questa mattina - che sono state portate avanti per quanto riguarda OPL 245, il Consiglio di Amministrazione ha riconfermato la sua piena fiducia nell'Amministratore Delegato.

Comunque per quanto riguarda queste domande, esse sono analoghe a quelle che ci sono state anticipate e alle quali abbiamo fornito la risposta ai sensi dell'art. 127-ter del D. Lgs. 58/1998 contenute nel fascicolo disponibile in questa sala; si vedano in particolare le pagine 16 e 36, nonché la pagina 108. Penso che questa mattina tutti abbiate ritirato il fascicolo delle domande che ci sono state poste prima dell'assemblea.

Si domanda: "Quale è lo stato dell'indagine sulla fuoriuscita di rifiuti illeciti del COVA?"

Il procedimento penale relativo al traffico illecito di rifiuti presso il COVA è attualmente in fase dibattimentale, ma a oggi, non ha avuto inizio l'esame dei testimoni e dei consulenti tecnici.

Il processo si aprirà il prossimo 6 giugno.

Si domanda: "Perché il procedimento non è stato citato dalla relazione della Presidente?"

Nella mia relazione sono stati citati i procedimenti penali che coinvolgono

la società ai sensi del D.lgs. 231/2001 e le figure apicali di Eni.

Tutti i procedimenti rilevanti, anche quelli ambientali relativi al COVA, sono ampiamente descritti nella sezione "Contenziosi" della relazione finanziaria annuale, in particolare alle pagine 206 e 207. Non c'è niente di nuovo.

Si domanda: "Perché è stato acquistato OPL 245 da una entità di natura sospetta?"

Sul tema dell'acquisizione della licenza OPL 245, Eni ha avuto modo di presentare la propria posizione nelle scorse assemblee, nelle risposte scritte all'assemblea di oggi e anche sul proprio sito.

Ci limitiamo a ricordare, come ad esempio citato nella risposta già data lo scorso anno (pag. 4 del documento concernente le risposte scritte date prima dell'assemblea 2017): "Gli accordi sono stati conclusi da Eni unicamente con Shell e con il Governo nigeriano (sottoscritti per questo dal Ministro del Petrolio, dal Ministro delle Finanze e dal Ministro della Giustizia)".

Tutto questo - aggiungo - senza che vi sia stato l'intervento di alcun intermediario.

Si domanda: "In questo modo viene compromessa l'integrità della società; ci sono rischi che si perda la proprietà di OPL 245 a causa dei procedimenti giudiziari?"

Noi riteniamo non sussista alcun rischio per la correttezza della procedura che abbiamo seguito.

Si domanda: "Quale è il ruolo di Casula, Paduano e altri riguardo al Congo corruption probe?"

Le informazioni di cui Eni è a conoscenza sono quelle riportate nella relazione finanziaria a pag. 211 nella sezione "Contenziosi" e nelle risposte scritte pre assembleari. Come ho detto, è stata predisposta un'indagine interna affidata a consulenti indipendenti.

Si domanda: "Eni dice che non ci sono interessi da parte di dipendenti Eni in World Natural Resources, invece risulta il contrario. Eni può confermare quale è il ruolo di Paduano in World Natural Resources? Ci sono altri dipendenti Eni con interessi in World Natural Resources?"

La risposta anche qui è stata fornita dopo le domande scritte in fase pre assembleare, n. 1.4 e 1.6 e inoltre, da visure effettuate di recente, la signora Paduano non risulta tra gli azionisti, né tra i director della società.

Si domanda: "Un rappresentante di World Natural Resources è dirigente di Petrolservices. Eni ha negato di aver avuto rapporti con questa società. Per l'Espresso e il Fatto Quotidiano Eni ha avuto rapporti commerciali con questa società per 105 milioni di euro e in particolare con Casula e con la moglie di Descalzi. Perché Eni non ha rivelato i rapporti che sono stati denunciati nell'inchiesta giornalistica?"

La risposta alla domanda di Giulia Franchi nell'assemblea dello scorso anno così come verbalizzata è stata la seguente: "non esistono in Congo a oggi legami contrattuali con le società OSM e Petroservices".

Quindi in quanto riferito alla data dell'assemblea del 13 aprile 2017, la risposta era corretta dato che l'ultima fattura pagata da Eni Congo a Petroservices risale a febbraio 2017. Devo aggiungere che nella bozza di risposta predisposta dalla struttura (abbiamo fatto anche un controllo con il Notaio), il testo che mi era stato dato conteneva un'ultima frase che non

risulta nella verbalizzazione, probabilmente a causa di una mia affrettata lettura; può succedere, probabilmente ho letto varie risposte. La frase era la seguente: "con quest'ultima società (cioè la Petroservices) in passato abbiamo avuto contratti di fornitura di vessel per le operazioni a mare".

Completo pertanto ora la risposta alla domanda fatta da Giulia Franchi nell'assemblea dello scorso anno aggiungendo altresì che nei cinque anni precedenti (2012-febbraio 2017) i servizi di fornitura di vessel forniti da Petroservices a Eni Congo ammontano a circa 104 milioni di dollari in linea con quanto indicato nell'articolo del Fatto Quotidiano.

Il fatturato di Petroservices comunque (questo lo aggiungo io) in Congo non è generato in modo prevalente da Eni anche perché essa lavora con le principali società petrolifere.

Si domanda: "La società della moglie del dottor Descalzi risulterebbe avere in Congo la medesima casella postale della società Petroservices Congo che ha fornito servizi a Eni nel paese. Qual è la natura dei rapporti tra Petroservices e Elengui Ltd e se ciò si riferisce in qualche modo ai rapporti con tutte le società di Haly?"

Per quanto risulta a Eni, essendo in Congo limitato il numero di caselle postali disponibili, la stessa casella postale viene assegnata a numerose persone e/o società.

Eni non ha rapporti con la società Elengui Ltd che peraltro non risulta essere attiva, né essere stata attiva in passato, pertanto non può avere o aver avuto rapporti con Petroservices.

Temi di internal audit e gara di revisione

Si domanda: "Ci sono procedure non audit della società di revisione?"

Il Gruppo Eni, allo scopo di tutelare il requisito di indipendenza dei revisori, ha stabilito di non affidare alla società di revisione incaricata, nonché alle società del relativo *network*, incarichi diversi da quelli connessi alla revisione legale, salvo rare e motivate eccezioni per incarichi inerenti attività non vietate dalla regolamentazione italiana e dal *Sarbanes-Oxley Act*.

* * * * *

La Presidente chiede al consigliere Gemma di dare risposte ai quesiti in materia di remunerazione.

* * * * *

ANDREA GEMMA

Circa i temi di remunerazione l'azionista rappresentato da Meggiolaro Mauro esprime la sua contrarietà alla Politica di remunerazione perché è previsto che:

- 1) in caso di cessazione della carica il CEO ottiene due anni di indennità;
- 2) la remunerazione variabile massima è troppo alta rispetto la remunerazione fissa

Sul primo punto, occorre precisare che l'indennità di cessazione del rapporto di lavoro per l'Amministratore Delegato/Direttore Generale è innanzitutto erogabile solo in caso di mancato rinnovo oppure di cessazione anticipata del mandato non dovuta a giusta causa, quindi, se la cessazione è imputabile al Dottor Descalzi, non vi è alcun trattamento economico.

L'indennità per la sola posizione di Amministratore Delegato è stata determinata in stretta conformità alle raccomandazioni della Commissione europea che stabiliscono due annualità della remunerazione fissa prevista

per il ruolo di Amministratore Delegato, vale a dire solo per il compenso stabilito ai fini della remunerazione della delega.

Ciò non ha nulla a che vedere con il rapporto di lavoro subordinato perché tutti quanti voi ben sapete che l'Amministratore Delegato è un dipendente di Eni da trentotto anni.

Per quanto riguarda quindi il rapporto di lavoro che si colloca su un altro piano, con la qualifica dirigenziale per la quale egli riveste altresì il ruolo di Direttore Generale, le indennità di fine rapporto di lavoro evidentemente sono quelle previste in primo luogo dal contratto collettivo nazionale che in Italia ha valore e forza di legge e rispetto al quale noi non possiamo derogare.

Ciò nonostante - è importante sottolinearlo - l'Amministratore Delegato, in conformità alla prassi di Eni, ha accettato una determinazione di due annualità della sola remunerazione fissa e di una componente variabile con esclusione del Piano di Lungo Termine Azionario; ciò evidentemente è una determinazione favorevole per la società in quanto inferiore ai massimi che avrebbe potuto eventualmente richiedere in tale ipotesi.

Riteniamo quindi, come peraltro è stato apprezzato e discusso nel processo di *engagement* con tutti quanti i principali investitori e *proxy advisor*, che sia stato fatto un lavoro quanto meno adeguato soprattutto nell'interesse sociale.

Per ciò che riguarda, invece, il secondo punto ovvero la remunerazione variabile massima che sarebbe troppo alta rispetto alle *policy* interne degli investitori, fermo restando che abbiamo il massimo rispetto delle *policy* interne che vengono rappresentate, il tema è che la società ha un rapporto

con un numero di investitori istituzionali alquanto elevato, ciascuno dei quali ha una propria *policy*, quindi anche volendo conformarsi alle *policy* interne di altri soggetti, ciò, in considerazione dell'elevato numero delle stesse, diventa assolutamente impossibile perché ognuno ha indicazioni diverse. Comunque in ogni caso il sistema scelto per la remunerazione dell'Amministratore Delegato è coerente con la politica di remunerazione e con i moltiplicatori che sono stati già approvati lo scorso anno, quindi noi quest'anno abbiamo provveduto esclusivamente a darne esecuzione.

La remunerazione dell'Amministratore Delegato/Direttore Generale è stata definita in relazione ai valori mediani del *peer group* di riferimento che è stata opportunamente rettificata per tener conto delle differenze dimensionali tra Eni e il *peer group* stesso; tutto quanto è chiarito nella relazione di remunerazione con un abbattimento rispetto ai livelli mediani di oltre il quaranta per cento.

Detto in parole diverse, quando ci confrontiamo con il nostro *peer group* - perché così prevede la normativa e la *best practice* - noi prendiamo in considerazione tutte quante le altre società del *peer group* e vediamo qual è la retribuzione media fissata, consideriamo il valore mediano e confrontiamo anche le capitalizzazioni in borsa, quindi rettifichiamo al ribasso rispetto alla capitalizzazione di borsa di Eni.

In tale ambito, i limiti massimi di incentivazione di breve e lungo termine sono stati definiti in modo da garantire una leva variabile comparabile a quella dei principali concorrenti in caso di prestazioni eccellenti, superiori a quelle del *peer group*. Quindi anche in questo abbiamo un approccio estremamente prudente rispetto a quella prospettiva di remunerazione ai

massimi, vale a dire in *over-performance*, in raggiungimento di livelli superiori ai valori *target*.

* * * * *

La Presidente chiede alla Presidente del Collegio Sindacale di rispondere alle domande che riguardano il Collegio stesso.

PRESIDENTE DEL COLLEGIO SINDACALE.

Rispondo alle domande formulate di competenza del Collegio.

La prima riguarda le denunce ex articolo 2408 c.c..

Il Collegio non ha ritenuto opportuno inserire nella propria relazione i nominativi degli azionisti, tuttavia penso di non violare la loro privacy dicendo che le denunce sono state presentate dagli azionisti Marco Bava e Tommaso Marino.

I contenuti delle denunce sono chiaramente descritti nella nostra relazione e comunque ve li ripeto.

Le denunce hanno avuto ad oggetto essenzialmente i principali procedimenti giudiziari illustrati nella relazione finanziaria (ossia il Congo, la Val d'Agri, le ipotesi di depistaggio e le sottrazioni di accise), i procedimenti avviati dall'Autorità Garante della Concorrenza e del Mercato in merito alle pratiche commerciali poste in essere da Eni prima e dalla sua controllata Eni Gas e Luce poi e l'inadeguatezza delle risposte formulate ad alcune domande poste in sede pre assembleare in occasione dell'assemblea dello scorso anno.

Il Collegio ha approfondito tutte le denunce, ha fatto tutti gli approfondimenti del caso e continua con particolare attenzione a monitorarne gli sviluppi.

L'altra domanda è come mai, con tutto il lavoro che c'è da fare, il Collegio non usa collaboratori propri.

Prima di tutto va precisato che il Collegio non esercita il controllo contabile; come avete potuto vedere la quantità di ore che la società di revisione deve dedicare alla sua attività (lo avete visto già nella relazione precedente) è veramente importante mentre l'attività del Collegio è di natura professionale.

L'utilizzo degli ausiliari può avvenire solo in una fase di natura cognitiva-istruttoria, cosa che per noi non avviene perché Eni fornisce al Collegio Sindacale un supporto molto importante. Abbiamo una struttura che ci segue in maniera davvero molto professionale per la quale peraltro ringrazio e inoltre non abbiamo alcun limite nel momento in cui dovessimo aver bisogno di consulenze esterne.

* * * * *

Al termine delle risposte fornite la Presidente chiede all'Ufficio di Presidenza se vi sono richieste, da parte degli Azionisti, di effettuare dichiarazioni di voto.

Ricorda che, ai sensi del Regolamento assembleare, sono ammesse solo dichiarazioni di voto, con le relative motivazioni e la possibilità di dichiararsi soddisfatti o meno delle risposte ricevute, ma non possono essere poste nuove domande.

Ricorda altresì che il tempo a disposizione per le dichiarazioni di voto è di 2 (due) minuti complessivi per tutti i punti all'ordine del giorno.

Prendono la parola:

ELMAN ROSANIA (2 azioni).

Presidente, lei capirà che è stata opportuna la mia illustrazione iniziale così come è stato opportuno l'intervento che ho svolto e che lei mi ha consentito di fare nonostante io abbia presentato istanza fuori del termine e di questo la ringrazio nuovamente.

Per quanto riguarda la mancata allegazione del documento che ho chiesto, si tratta della relazione dei servizi segreti nella quale si parla proprio di attacco alle società italiane da parte di soggetti stranieri, ovvero gli stranieri vogliono prendere attraverso i meccanismi finanziari borsistici, attraverso questi strumenti raffinati, vogliono prendersi il patrimonio degli italiani.

Nelle risposte che lei ha letto e che ha preparato insieme alla dirigenza e presumo lei abbia fatto proprie come anche il Dottor Descalzi a differenza dell'anno scorso in cui ha fatto una relazione di petto, questa volta ha letto un documento preparato dall'alta dirigenza, vedo una chiusura netta, un tentativo di bloccare l'informativa.

In questo richiamo anche l'attenzione dei rappresentanti del Governo che sono qui presenti in aula e della Cassa depositi e prestiti e degli altri enti pubblici perché è un limite che non è vero che è previsto dal codice civile altrimenti molti verbali assembleari tra cui quelli, caro Pistelli, quelli del Notaio Carlo Marchetti, tu che sei un ex democristiano dovresti saperlo bene, quello del notaio Zanchi.

PRESIDENTE

No, mi scusi, ma adesso basta!

ELMAN ROSANIA (2 azioni).

No, io ho bisogno di essere rispettato!

PRESIDENTE.

Si attenga alla sua dichiarazione di voto.

(intervengono delle voci di disappunto dalla sala)

ELMAN ROSANIA (2 azioni).

Presidente, lei mi deve tutelare, soprattutto da parte degli alti dirigenti!

Perché gli alti dirigenti devono avere rispetto di chi viene qui a parlare in un contesto sostanzialmente che non è favorevole!

PRESIDENTE.

Intanto quello da lei indicato non è Pistelli, non è un nostro dipendente, rappresenta lo 0,50% del capitale quindi francamente tutelolo anche lui.

ELMAN ROSANIA (2 azioni).

Comunque vedevo che Lei dava segni di disappunto... Da lontano pareva... Comunque chiedo scusa... Ho capito...

PRESIDENTE.

Le faccio notare che i suoi due minuti per la dichiarazione di voto sono scaduti.

ELMAN ROSANIA (2 azioni).

C'è un cenno di dissenso, non è un fatto irrispettoso e irriguardoso nei confronti di chi parlava perché lei si alza viene qua e contesta così come faccio io... In maniera rispettosa.

Quindi questo aspetto non ha il fondamento del codice civile perché il Notaio Carlo Marchetti ha allegato nell'ultimo verbale dell'assemblea di Mediobanca sei documenti dell'intervento scritto dell'Ingegnere Pinto (allegato F) e poi per quanto riguarda l'altro intervento che è un intervento scritto (allegato G) ne ha allegati nove e la stessa cosa ha fatto il Notaio Zanchi a MPS dove è andato anche il dottor Di Stefano....

PRESIDENTE

Mi scusi, ma lei abbia rispetto di quelle che sono le decisioni dell'assemblea. Faccia la sua dichiarazione di voto perché lei è già ampiamente oltre i due minuti a sua disposizione.

ELMAN ROSANIA (2 azioni).

La mia dichiarazione di voto in questo senso non può essere favorevole...

PRESIDENTE

Benissimo... Prendiamo atto...

ELMAN ROSANIA (2 azioni).

Per quanto riguarda la mia posizione, io non voterò a favore del bilancio, non voterò proprio nel senso che non voterò il bilancio, né mi asterrò, non parteciperò come prevede la delibera Consob alla votazione.

Per quanto riguarda invece il dottor Mele che mi ha dato delega, lui sostanzialmente dissente dalle dichiarazioni che ha fatto l'alta dirigenza dell'Eni che ha rappresentato il Dottor Descalzi. I dati non sono quelli, però prendo atto io con favore della disponibilità del Dottor Descalzi di venire a discuterne in Basilicata e di dare la disponibilità in un appuntamento semestrale o quadrimestrale da mettere a disposizione degli interessati...

PRESIDENTE.

Bene, grazie... Ora basta! Lei deve rispettare l'assemblea!

ELMAN ROSANIA (2 azioni).

Sì, io rispetto l'assemblea... Con l'auspicio che il Governo italiano proprio perché Eni prospetta strategie interessanti passi nel 2018 da circa il cinque per cento al dieci per cento come ho detto poi durante la pausa al dottor Di Stefano.

PRESIDENTE

Bene, grazie.

GERARDINO GARRI' (9 azioni) anche in rappresentanza degli Azionisti Blockchain Governance, D&C Governance S.R.L., D'Atri Stella e Investimenti Sud Italia S.r.l.

Solo per ringraziarvi, mi dichiaro soddisfatto delle risposte avute, rimango a disposizione per eventuali chiarimenti o altro.

* * * * *

Nessun altro prende la parola.

* * * * *

La Presidente, terminate le dichiarazioni di voto, dichiara chiusa la discussione e pone in votazione le singole proposte sui punti dell'ordine del giorno mediante l'uso del telecomando.

La Presidente ricorda che l'Azionista che non volesse partecipare alla votazione, e quindi non concorrere al quorum, può uscire dalla sala consegnando il telecomando all'Ufficio di Presidenza, oppure non spingere alcun tasto del telecomando. Pertanto ove l'Azionista intenda esprimere l'astensione dal voto dovrà premere il pulsante "astenuto" sul telecomando.

* * * * *

La Presidente mette in votazione la proposta del Consiglio di Amministrazione relativa al **punto 1** dell'ordine del giorno che è del seguente tenore:

"L'Assemblea ordinaria degli Azionisti

delibera

l'approvazione del bilancio di esercizio al 31 dicembre 2017 di Eni S.p.A.

che chiude con l'utile di 3.586.228.088,80
(tremiliardicinquecentoottantaseimilioniduecentoventottomilaottantotto
virgola ottanta) Euro."

* * * * *

Sono presenti n. 3.516 (tremilacinquecentosedici) Azionisti in proprio o per delega, titolari di complessive n. 2.409.777.230 azioni aventi diritto al voto, pari al 66,309% (sessantasei virgola trecentonove per cento) del capitale sociale.

Viene effettuata la votazione sul punto 1 all'ordine del giorno.

L'esito della stessa - tenuto conto dei dati forniti dall'apposita struttura adibita all'accertamento dell'esito dell'utilizzo dei telecomandi (comunicato da me Notaio all'Assemblea) nonchè del voto contrario espresso oralmente da ELMAN ROSANIA in rappresentanza dell'Azionista DOMENICO GIOVANNI BATTISTA MELE - è il seguente:

Hanno votato a favore

n. 3.478 (tremilaquattrocentosettantotto) Azionisti titolari di n. 2.403.815.577

(duemiliardiquattrocentotremilioniottocentoquindicimilacinquecentosettantasette) azioni.

Hanno votato contro

n. 6 (sei) Azionisti titolari di n. 4.402.605

(quattromilioniquattrocentoduemilaseicentocinque) azioni.

Si sono Astenuti

n. 26 (ventisei) Azionisti titolari di n. 1.559.011

(unmilione cinquecentocinquantanovemilaundici) azioni.

Non hanno partecipato alla votazione

n. 8 (otto) Azionisti titolari di n. 37 (trentasette) azioni.

* * * * *

Viene comunicato da me Notaio che la proposta è approvata a maggioranza.

L'elenco esplicativo del risultato della votazione si allega al presente verbale sotto la lettera "L".

Si precisa che il numero espresso degli Azionisti favorevoli, contrari, astenuti e non partecipanti alla votazione risulta superiore di 2 (due) unità rispetto al numero dei votanti in quanto un Azionista ha votato in modo disgiunto.

* * * * *

La Presidente mette in votazione la proposta del Consiglio di Amministrazione relativa al **punto 2** dell'ordine del giorno che è del seguente tenore:

"L'Assemblea ordinaria degli Azionisti,

delibera

- di attribuire l'utile di esercizio di 3.586.228.088,80 (tremiliardicinquecentoottantaseimilioniduecentoventottomilaottantotto virgola ottanta) Euro, che residua in 2.145.772.035,60 (duemiliardicentoquarantacinquemilionisettecentosettantaduemilatrentacinque virgola sessanta) Euro dopo la distribuzione dell'acconto sul dividendo dell'esercizio 2017 di 0,4 (zero virgola quattro) Euro per azione deliberato dal Consiglio di Amministrazione del 14 settembre 2017, come segue:

- alla riserva di cui all'art. 6, comma 2 del D.lgs. 28 febbraio 2005 n. 38,

quanto a 27.762.774,05

(ventisettemilionesettecentosessantaduemilasettecentosettantaquattro

virgola zero cinque) Euro;

- agli Azionisti a titolo di dividendo l'importo di 0,4 (zero virgola quattro) Euro per ciascuna delle azioni che risulteranno in circolazione alla data di stacco cedola, escluse le azioni proprie in portafoglio a quella data, e a saldo dell'acconto sul dividendo dell'esercizio 2017 di 0,4 (zero virgola quattro) Euro per azione. Il dividendo relativo all'esercizio 2017 si determina pertanto tra acconto e saldo in 0,8 (zero virgola otto) Euro per azione;

- il pagamento del saldo dividendo 2017 di 0,4 (zero virgola quattro) Euro per azione il 23 maggio 2018, con data di stacco il 21 maggio 2018 e "record date" il 22 maggio 2018;

- l'utile dell'esercizio residuo è attribuito alla riserva disponibile.

* * * * *

Non ci sono variazioni nel numero degli intervenuti.

* * * * *

Viene effettuata la votazione sul punto 2 all'ordine del giorno.

L'esito della stessa - tenuto conto dei dati forniti dall'apposita struttura adibita all'accertamento dell'esito dell'utilizzo dei telecomandi (comunicato da me Notaio all'Assemblea) nonché del voto contrario espresso oralmente da ELMAN ROSANIA in rappresentanza dell'Azionista DOMENICO GIOVANNI BATTISTA MELE - è il seguente:

Hanno votato a favore

n. 3.492 (tremilaquattrocentonovantadue) Azionisti titolari di n.

2.408.671.649

(duemiliardiquattrocentottomilioneicentosettantunmilaseicentoquarantanove) azioni.

Hanno votato contro

n. 6 (sei) Azionisti titolari di n. 732.559
(settecentotrentaduemilacinquecentocinquantanove) azioni.

Si sono Astenuti

n. 12 (dodici) Azionisti titolari di n. 372.985
(trecentosettantaduemilanovecentoottantacinque) azioni.

Non hanno partecipato alla votazione

n. 8 (otto) Azionisti titolari di n. 37 (trentasette) azioni.

* * * * *

Viene comunicato da me Notaio che la proposta è approvata a maggioranza.

L'elenco esplicativo del risultato della votazione si allega al presente verbale sotto la lettera "M".

Si precisa che il numero espresso degli Azionisti favorevoli, contrari, astenuti e non partecipanti alla votazione risulta superiore di 2 (due) unità rispetto al numero dei votanti in quanto un Azionista ha votato in modo disgiunto.

* * * * *

La Presidente mette in votazione la proposta relativa al **punto 3** dell'ordine del giorno che è del seguente tenore:

"L'Assemblea ordinaria degli Azionisti,

delibera

in senso favorevole sulla prima sezione della Relazione sulla remunerazione, che illustra la politica della Società in materia di remunerazione dei componenti degli organi di amministrazione e dei dirigenti con responsabilità strategiche e le procedure utilizzate per l'adozione e l'attuazione di tale politica."

* * * * *

Non ci sono variazioni nel numero degli intervenuti.

* * * * *

Viene effettuata la votazione sul punto 3 all'ordine del giorno.

L'esito della stessa - tenuto conto dei dati forniti dall'apposita struttura adibita all'accertamento dell'esito dell'utilizzo dei telecomandi (comunicato da me Notaio all'Assemblea) nonché del voto contrario espresso oralmente da ELMAN ROSANIA in rappresentanza dell'Azionista DOMENICO GIOVANNI BATTISTA MELE - è il seguente:

Hanno votato a favore

n. 1.604 (milleseicentoquattro) Azionisti titolari di n. 1.938.989.170 (unmiliardonovecentotrentottomilioninovecentoottantanovemilacentosettanta) azioni.

Hanno votato contro

n. 1.881 (milleottocentoottantuno) Azionisti titolari di n. 468.104.515 (quattrocentosessantottomilionicentoquattromilacinquecentoquindici) azioni.

Si sono Astenuti

n. 23 (ventitre) Azionisti titolari di n. 2.550.487 (duemilionicinquecentocinquantamilaquattrocentoottantasette) azioni.

Non hanno partecipato alla votazione

n. 10 (dieci) Azionisti titolari di n. 133.058 (centotrentatremilacinquantotto) azioni.

* * * * *

Viene comunicato da me Notaio che la proposta è approvata a maggioranza.

L'elenco esplicativo del risultato della votazione si allega al presente verbale sotto la lettera "N".

Si precisa che il numero espresso degli Azionisti favorevoli, contrari, astenuti e non partecipanti alla votazione risulta superiore di 2 (due) unità rispetto al numero dei votanti in quanto un Azionista ha votato in modo disgiunto.

* * * * *

La Presidente relativamente al **punto 4** dell'ordine del giorno, mette in votazione la proposta presentata in via principale dal Collegio Sindacale di conferire l'incarico di revisione legale 2019-2027 alla PricewaterhouseCoopers S.p.A. nei termini illustrati nella proposta stessa.

* * * * *

Non ci sono variazioni nel numero degli intervenuti.

* * * * *

Viene effettuata la votazione sul punto 4 all'ordine del giorno.

L'esito della stessa - tenuto conto dei dati forniti dall'apposita struttura adibita all'accertamento dell'esito dell'utilizzo dei telecomandi (comunicato da me Notaio all'Assemblea) nonché del voto contrario espresso oralmente da ELMAN ROSANIA in rappresentanza dell'Azionista DOMENICO

GIOVANNI BATTISTA MELE - è il seguente:

Hanno votato a favore

n. 3.347 (tremilatrecentoquarantasette) Azionisti titolari di n. 2.390.938.716 (duemiliarditrecentonovantamilioninovecentotrentottomilasettecentosedici) azioni.

Hanno votato contro

n. 150 (centocinquanta) Azionisti titolari di n. 17.495.678 (diciassettemilioniquattrocentonovantacinquemilaseicentosettantotto) azioni.

Si sono Astenuti

n. 13 (tredici) Azionisti titolari di n. 557.463 (cinquecentocinquantasettemilaquattrocentosessantatre) azioni.

Non hanno partecipato alla votazione

n. 9 (nove) Azionisti titolari di n. 785.373 (settecentoottantacinquemilatrecentosettantatre) azioni.

* * * * *

Viene comunicato da me Notaio che la proposta è approvata a maggioranza.

L'elenco esplicativo del risultato della votazione si allega al presente verbale sotto la lettera "O".

Si precisa che il numero espresso degli Azionisti favorevoli, contrari, astenuti e non partecipanti alla votazione risulta superiore di 3 (tre) unità rispetto al numero dei votanti in quanto un Azionista ha votato in modo disgiunto.

* * * * *

La Presidente - dopo aver rivolto un vivo ringraziamento a tutti i partecipanti all'Assemblea agli amministratori e in particolare all'Amministratore Delegato, ai sindaci e al personale della Società, al Notaio, ai giornalisti, agli analisti, agli esperti e alle altre persone che hanno assistito ai lavori assembleari, al personale della Società e delle società controllate e ai prestatori di servizi, che hanno consentito il buon funzionamento dei lavori - null'altro essendovi a deliberare, dichiara esaurito l'ordine del giorno, e scioglie l'Assemblea.

Sono le ore diciotto e quaranta.

Del che è verbale."

* * * * *

Io Notaio vengo dispensato dal dare lettura degli allegati.

* * * * * *

E richiesto io Notaio ho compilato e ricevuto il presente atto e ne ho dato lettura alla Signora Comparente che da me interpellata lo approva dichiarandolo conforme alla sua volontà e lo firma con me Notaio nei quaranta fogli di cui consta, scritto da persona di mia fiducia ed in parte da me Notaio in centocinquantanove pagine intere ed in venti linee della presente.

F.to MARCEGAGLIA EMMA
Notaio

F.to PAOLO CASTELLINI -

ASSEMBLEA ORDINARIA

10 MAGGIO 2018

Segreteria Societaria - Ufficio Titoli



Unica convocazione

Esito della votazione sul punto

Conferma incarico al Notaio

Azionisti Presenti

TOTALE PRESENTI	n°	3.531	per n°	2.334.341.164 Azioni	64,23 % del capitale sociale
Di cui					
In proprio	n°	43	per n°	283.736 Azioni	0,01 % del capitale sociale
Per delega e rappresentanza	n°	3.488	per n°	2.334.057.428 Azioni	64,23 % del capitale sociale
Per corrispondenza	n°	0	per n°	0 Azioni	0,00 % del capitale sociale

Esito Votazione

FAVOREVOLI	n°	3.524	azionisti per n°	2.334.341.125 Azioni	100,000 % del capitale votante
CONTRARI	n°	1	azionisti per n°	2 Azioni	0,000 % del capitale votante
ASTENUTI	n°	6	azionisti per n°	37 Azioni	0,000 % del capitale votante
TOTALE VOTANTI	n°	3.531	azionisti per n°	2.334.341.164 Azioni	
NON VOTANTI	n°	0	azionisti per n°	0 Azioni	
TOTALE PRESENTI	n°	3.531	azionisti per n°	2.334.341.164 Azioni	

Quorum per approvazione

n° 1.167.170.583 Voti favorevoli (pari al 50% + 1 del capitale votante)

La Proposta è approvata

Nota: voti disgiunti addizionali n° 0

10/05/2018

ASSEMBLEA ORDINARIA

10 MAGGIO 2018

Segreteria Societaria - Ufficio Titoli



Unica convocazione

Esito della votazione sul punto

Conferma incarico al Notaio

Elenco Favorevoli

SCHEDA	VPC	NOMINATIVO AZIONISTA	DELEGATO	NUMERO DI AZIONI TOTALE
87	1145	APG DME NUMERIC	AGOSTINI ANTONIO	702.920
88	1171	APG DME CCL	AGOSTINI ANTONIO	537.200
89	1253	APG DME CORE EU	AGOSTINI ANTONIO	6.911.700
90	1256	APG DME ENERGY	AGOSTINI ANTONIO	3.281.000
3572	1262	FCP BEHR FRANCE	ROSICA MASSIMO	99
3553	1448	FCPE GE FACTOFrance	ROSICA MASSIMO	3.000
3532	1504	FCP THALES AVIONICS	ROSICA MASSIMO	4.066
3554	1584	FCP FERTILSODEBO	ROSICA MASSIMO	3.209
930	1973	IRREVOCABLE TRUST OF CD WEYERHAUSER	AGOSTINI ANTONIO	597
929	1975	IRREVOCABLE TRUST OF CD WEYERHAUSER	AGOSTINI ANTONIO	2.330
2235	1999	VOL EMPL BEN ASS NON-REPR EMPL OF SOUT CAL EDISON CO	ROSICA MASSIMO	5.099
2598	2)	NUMERIC INVESTORS L.L.C	AGOSTINI ANTONIO	21.470
91	2048	APG DME LACM GL	AGOSTINI ANTONIO	320.386
92	2049	APG DME ARROWST	AGOSTINI ANTONIO	3.541.129
93	2054	APG DME BLACKR	AGOSTINI ANTONIO	79.254
342	3M	ERIP RAFI EAFE	AGOSTINI ANTONIO	63.625
24	55002	UP EUROPÆISKE AKTIER	AGOSTINI ANTONIO	300.440
25	55041	KUP GLOBALE AKTIER IV	AGOSTINI ANTONIO	4.457
26	56053	IP GLOBAL EQUITIES I	AGOSTINI ANTONIO	154.120
2375	7IM (DUBLIN)	FUNDS PLC	ROSICA MASSIMO	1.459
2377	7IM (DUBLIN)	FUNDS PLC	ROSICA MASSIMO	16.798
2376	7IM (DUBLIN)	FUNDS PLC	ROSICA MASSIMO	19.083

ASSEMBLEA ORDINARIA

10 MAGGIO 2018

Segreteria Societaria - Ufficio Titoli



Unica convocazione

Esito della votazione sul punto

Conferma incarico al Notaio

Elenco Favorevoli

SCHEDA	VPC	NOMINATIVO AZIONISTA	DELEGATO	NUMERO DI AZIONI TOTALE
2386		7IM AAP ADVENTUROUS FUND	ROSICA MASSIMO	42.949
2383		7IM AAP BALANCED FUND	ROSICA MASSIMO	166.607
2382		7IM AAP INCOME FUND	ROSICA MASSIMO	4.744
2384		7IM AAP MODERATELY ADVENTUROUS FUND	ROSICA MASSIMO	88.899
2390		7IM AAP MODERATELY CAUTIOUS FUND	ROSICA MASSIMO	39.851
2387		7IM ADVENTUROUS FUND	ROSICA MASSIMO	8.888
2385		7IM BALANCED FUND	ROSICA MASSIMO	51.610
2391		7IM EUROPEAN (EX UK) EQUITY VALUE FUND	ROSICA MASSIMO	237.961
2388		7IM MODERATELY ADVENTUROUS FUND	ROSICA MASSIMO	35.969
2389		7IM MODERATELY CAUTIOUS FUND	ROSICA MASSIMO	8.232
2254		A.I.DUPONT TESTAMENTARY TRUST	ROSICA MASSIMO	57.552
1192		AB BOND FUND, INC. - AB ALL MARKET REAL RETURN PORTFOLIO	AGOSTINI ANTONIO	535.060
906		AB CFAO	AGOSTINI ANTONIO	2.990
3026		ABARDEEN MONCEAU	AGOSTINI ANTONIO	3.031
1930		ABBAY LIFE ASSURANCE COMPANY LIMITED	AGOSTINI ANTONIO	6.952
1931		ABBAY LIFE ASSURANCE COMPANY LIMITED	AGOSTINI ANTONIO	42.868
469		ABENAVOLI FABIO MASSIMO		10
1967		ABERDEEN INV FUNDS UK ICVC II-ABERDEEN EUR EQ ENHANCED INDEXF	AGOSTINI ANTONIO	21.646
1902		ABN AMRO MULTI-MANAGER FUNDS	AGOSTINI ANTONIO	57.604
1906		ABN AMRO MULTI-MANAGER FUNDS	AGOSTINI ANTONIO	122.282
1903		ABN AMRO MULTI-MANAGER FUNDS	AGOSTINI ANTONIO	815.092
1905		ABN AMRO MULTI-MANAGER FUNDS	AGOSTINI ANTONIO	1.108.688
1904		ABN AMRO MULTI-MANAGER FUNDS	AGOSTINI ANTONIO	3.218.341

ASSEMBLEA ORDINARIA

10 MAGGIO 2018

Segreteria Societaria - Ufficio Titoli



Unica convocazione

Esito della votazione sul punto

Conferma incarico al Notaio

Elenco Favorevoli

SCHEDA	VPC	NOMINATIVO AZIONISTA	DELEGATO	NUMERO DI AZIONI TOTALE
229		ABN AMRO PF BR MINVAR	ROSICA MASSIMO	60.081
228		ABN AMRO PF IPM RAFI 1000	ROSICA MASSIMO	375.371
227		ABN AMRO PF UBS MINVAR	ROSICA MASSIMO	56.237
226		ABN AMRO PF UBS RAFI 1000	ROSICA MASSIMO	425.218
747		ABN AMRO TOTAL RETURN GLOBAL	AGOSTINI ANTONIO	50.000
3260		ABU DHABI RETIREMENT PENSIONS AND BENEFI	ROSICA MASSIMO	229.488
1032		ACADIAN CORE INTERNATIONAL EQUITY FUND	AGOSTINI ANTONIO	3.069
1022		ACADIAN GLOBAL ALL COUNTRY MANAGED VOLATILITY FUND TRUST	AGOSTINI ANTONIO	20.912
1021		ACADIAN GLOBAL MANAGED VOLATILITY FUND TRUST	AGOSTINI ANTONIO	47.701
2867		ACADIAN INTERNATIONAL EQUITY MANAGED VOLATILITY CIT FUND	AGOSTINI ANTONIO	23.187
2428		ACCANITO CIRO		100
3215		ACCIDENT COMPENSATION CORPORATION	AGOSTINI ANTONIO	412.075
3577		ACM ACTIONS	ROSICA MASSIMO	3.734
3576		ACM ACTIONS PLUS	ROSICA MASSIMO	5.255
2743		ACM IARD SA	AGOSTINI ANTONIO	311.920
2742		ACM VIE MUT FONDS GENERAL	AGOSTINI ANTONIO	689.500
2741		ACM VIE S.A. CM CIC RETRAITE	AGOSTINI ANTONIO	27.700
2744		ACM VIE SA FONDS GENERAL	AGOSTINI ANTONIO	2.573.931
2564		ACMBERNSTEIN FCP	AGOSTINI ANTONIO	1.191.934
2545		ACMBERNSTEIN SICAV- GL EQ INC	AGOSTINI ANTONIO	5.579
2206		ACORN 1998 TRUST	ROSICA MASSIMO	2.631
2222		ACTIVE M INTERNATIONAL EQUITY FUND	ROSICA MASSIMO	400.522
1754		ACWI EX-US INDEX MASTER PORTFOLIO OF MASTER INVESTMENT PTF	ROSICA MASSIMO	109.684

ASSEMBLEA ORDINARIA

10 MAGGIO 2018

Segreteria Societaria - Ufficio Titoli



Unica convocazione

Esito della votazione sul punto

Conferma incarico al Notaio

Elenco Favorevoli

SCHEDA	VPC	NOMINATIVO AZIONISTA	DELEGATO	NUMERO DI AZIONI TOTALE
362		ADEPT INVESTMENT MANAGEMENT PLC	AGOSTINI ANTONIO	611.044
2657		ADINOLFI VINCENZO		138.000
856		ADPACTIONS	AGOSTINI ANTONIO	11.290
3488		ADREA DIVERSIFIE FRANCHE COMTE	ROSICA MASSIMO	1.054
3220		ADVANCE INTERNATIONAL SHARE INDEX FUND	ROSICA MASSIMO	115.083
29		ADVANCED SERIES ASTPRUDENTIAL FLEXIBLE MULTI STRATEGY PORTFOLIO	ROSICA MASSIMO	6.099
384		ADVANCED SERIES TRUST AST GOLDMAN SACHS MULTI ASSET PORTFOLIO	AGOSTINI ANTONIO	93.165
159		ADVANCED SERIES TRUST AST PRUDENTIAL GROWTH ALLOCATION PORTFOLIO	ROSICA MASSIMO	83.910
2859		ADVISOR MANAGED TRUST - TACTICAL OFFENSI	AGOSTINI ANTONIO	81.727
2035		AECOM DC RETIREMENT PLANS SMA MASTER TRUST	AGOSTINI ANTONIO	64.646
499		AEGON CUSTODY B.V	AGOSTINI ANTONIO	174.019
497		AEGON CUSTODY B.V	AGOSTINI ANTONIO	215.093
498		AEGON CUSTODY B.V	AGOSTINI ANTONIO	483.998
500		AEGON GLOBAL FUNDS	AGOSTINI ANTONIO	79.200
320		AEPF TEMPLETON GLOBAL EQU	ROSICA MASSIMO	190.230
198		AF81 LABOR SELECT INTL EQ	ROSICA MASSIMO	740.018
3054		AG2R REUNICA AGIRC	AGOSTINI ANTONIO	1.778
3053		AG2R REUNICA ARRCO	AGOSTINI ANTONIO	26.259
428		AGI PK 1 FONDS 8455 SPK	AGOSTINI ANTONIO	1.277
419		AGI PPI NR 30 AGI 1482 05 5603 SPK	AGOSTINI ANTONIO	10.271
426		AGI PV WS RCM IND 8490 07 5210 SPK	AGOSTINI ANTONIO	16.464
425		AGI PV WS RCM VAL 8490 06 5209 SPK	AGOSTINI ANTONIO	212.486
423		AGI VGI 1 DIV QUA 8477 25 6338 SPK	AGOSTINI ANTONIO	77.209

ASSEMBLEA ORDINARIA

10 MAGGIO 2018

Segreteria Societaria - Ufficio Titoli



Unica convocazione

Esito della votazione sul punto

Conferma incarico al Notaio

Elenco Favorevoli

SCHEDA	VPC	NOMINATIVO AZIONISTA	DELEGATO	NUMERO DI AZIONI TOTALE
422		AGI VGI 1 SUB AKT 8477 23 6328 SPK	AGOSTINI ANTONIO	84.070
424		AGI VGL RCM S VAL 8478 10 6359 SPK	AGOSTINI ANTONIO	2.275.876
427		AGI VKA RCM S VAL 8502 10 6376 SPK	AGOSTINI ANTONIO	965.800
883		AGIRA RETRAITE DIVERSIFIE	AGOSTINI ANTONIO	24.408
897		AGIRA RETRAITE DIVERSIFIE	AGOSTINI ANTONIO	64.000
501		AHL ALPHA MASTER LIMITED C/O CITCO TRUSTEES (CAYMAN) LIMITED	AGOSTINI ANTONIO	11.677
502		AHL DIRECTIONAL EQUITIES MASTER LIMITED	AGOSTINI ANTONIO	7.083
503		AHL EVOLUTION LTD SHARMAINE BERKELEY ARGONAUT LTD	AGOSTINI ANTONIO	269.991
127		AIF KAP SI II VALUE AKTIER	AGOSTINI ANTONIO	22.225
1821		ALAMEDA COUNTY EMPLOYEES' RETIREMENT ASSOCIATION	AGOSTINI ANTONIO	119.695
1820		ALAMEDA COUNTY EMPLOYEES' RETIREMENT ASSOCIATION	AGOSTINI ANTONIO	889.174
1		ALAS INV SERVICESMONDRIAN INV	ROSICA MASSIMO	1
1480		ALASKA COMMON TRUST FUND	AGOSTINI ANTONIO	91.964
1204		ALASKA ELECTRICAL PENSION PLAN	AGOSTINI ANTONIO	66.774
346		ALASKA PERMANENT FUND CORPORATION	ROSICA MASSIMO	111
348		ALASKA PERMANENT FUND CORPORATION	ROSICA MASSIMO	732
347		ALASKA PERMANENT FUND CORPORATION	AGOSTINI ANTONIO	2.267
343		ALASKA PERMANENT FUND CORPORATION	AGOSTINI ANTONIO	2.807
344		ALASKA PERMANENT FUND CORPORATION	ROSICA MASSIMO	3.825
345		ALASKA PERMANENT FUND CORPORATION	ROSICA MASSIMO	7.494
135		ALASKA PERMANENT FUND CORPORATION	AGOSTINI ANTONIO	139.047
54		ALICNY BLACKROCK GBL EQUITY	ROSICA MASSIMO	10.298
2886		ALL GL IN ASIA FD-ALLIANZ SEL EU EQY DIV	AGOSTINI ANTONIO	101.090

ASSEMBLEA ORDINARIA

10 MAGGIO 2018

Segreteria Societaria - Ufficio Titoli



Unica convocazione

Esito della votazione sul punto

Conferma incarico al Notaio

Elenco Favorevoli

SCHEDA	VPC	NOMINATIVO AZIONISTA	DELEGATO	NUMERO DI AZIONI TOTALE
1194		ALLIANCEBERNST VAR PROD SER F INC.ALLIANCEB DYN ASSET ALL PTF	AGOSTINI ANTONIO	24.216
1193		ALLIANCEBERNSTEIN COLLECTIVE INVESTMENT TRUST SERIES	AGOSTINI ANTONIO	13.660
1191		ALLIANCEBERNSTEIN GLOBAL RISK ALLOCATION FUND INC	AGOSTINI ANTONIO	4.936
1391		ALLIANCEBERNSTEIN INTERNATIONAL ALL-COUNTRY PASSIVE SERIES	AGOSTINI ANTONIO	13.703
2901		ALLIANGI FONDS ABF	AGOSTINI ANTONIO	11.100
2754		ALLIANZ FAD EUROPE HIGH DIVIDEND	AGOSTINI ANTONIO	432.090
2904		ALLIANZ GI FONDS RANW II	AGOSTINI ANTONIO	63.000
1212		ALLIANZ GLOBAL INV GMBH FOR ALLIANZGI-FONDS SFT2	AGOSTINI ANTONIO	37.753
1666		ALLIANZ GLOBAL INVESTORS FUND	AGOSTINI ANTONIO	8.138
1658		ALLIANZ GLOBAL INVESTORS FUND	AGOSTINI ANTONIO	76.064
1662		ALLIANZ GLOBAL INVESTORS FUND	AGOSTINI ANTONIO	121.950
1664		ALLIANZ GLOBAL INVESTORS FUND	AGOSTINI ANTONIO	210.000
1665		ALLIANZ GLOBAL INVESTORS FUND	AGOSTINI ANTONIO	4.748.190
1401		ALLIANZ GLOBAL INVESTORS GMBH FOR ALLIANZ EUROPAVISION	AGOSTINI ANTONIO	275.610
1402		ALLIANZ GLOBAL INVESTORS GMBH FOR ALLIANZ FLEXI RENTENFONDS	AGOSTINI ANTONIO	152.441
1202		ALLIANZ GLOBAL INVESTORS GMBH FOR ALLIANZGI-FONDS GHS	AGOSTINI ANTONIO	50.000
1557		ALLIANZ GLOBAL INVESTORS GMBH FOR ALLIANZGI-FONDS HPT	AGOSTINI ANTONIO	59.062
1195		ALLIANZ GLOBAL INVESTORS GMBH FOR DBI-FONDS ANDUS	AGOSTINI ANTONIO	216.000
420		ALLIANZ GLOBAL INVESTORS KAPITALANLAGEGESELLSCHAFT MBH	AGOSTINI ANTONIO	18.819
421		ALLIANZ GLOBAL INVESTORS KAPITALANLAGEGESELLSCHAFT MBH	AGOSTINI ANTONIO	39.580
2763		ALLIANZ GLR EM AGI EUR HIGH DIVIDEND	AGOSTINI ANTONIO	521.470
2762		ALLIANZ GLR EQ EU RCM BEST STYLES	AGOSTINI ANTONIO	40.330
2895		ALLIANZ RFG FONDS	AGOSTINI ANTONIO	84.210

ASSEMBLEA ORDINARIA

10 MAGGIO 2018

Segreteria Societaria - Ufficio Titoli



Unica convocazione

Esito della votazione sul punto

Conferma incarico al Notaio

Elenco Favorevoli

SCHEDA	VPC	NOMINATIVO AZIONISTA	DELEGATO	NUMERO DI AZIONI TOTALE
1661		ALLIANZ STIFTUNGSFONDS NACHHALTIGKEIT AGOSTINI ANTONIO		67.030
1660		ALLIANZ SUISSE - STRATEGY FUND AGOSTINI ANTONIO		9.437
1952		ALLIANZ UK+EUROPEAN INV FDS-ALLIANZ EUROPEAN EQUITY INCOME FD AGOSTINI ANTONIO		70.270
2949		ALLIANZGI PSDN AGOSTINI ANTONIO		23.000
1295		ALLIANZGI BEST STYLES INTERNATIONAL EQUITY FUND AGOSTINI ANTONIO		7.880
1296		ALLIANZGI EUROPE EQUITY DIVIDEND FUND AGOSTINI ANTONIO		12.770
2927		ALLIANZGI FOND AMMERLAND AGOSTINI ANTONIO		15.345
2958		ALLIANZGI FONDS ACK AGOSTINI ANTONIO		4.838
2950		ALLIANZGI FONDS AESAN AGOSTINI ANTONIO		2.080
2959		ALLIANZGI FONDS AESAN AGOSTINI ANTONIO		75.400
2942		ALLIANZGI FONDS AEVN AGOSTINI ANTONIO		20.000
2946		ALLIANZGI FONDS AEVN AGOSTINI ANTONIO		209.000
2945		ALLIANZGI FONDS AEVN AGOSTINI ANTONIO		301.800
2948		ALLIANZGI FONDS AEVN AGOSTINI ANTONIO		347.340
2961		ALLIANZGI FONDS AFE AGOSTINI ANTONIO		10.686
2932		ALLIANZGI FONDS AFE AGOSTINI ANTONIO		24.505
2938		ALLIANZGI FONDS AFE AGOSTINI ANTONIO		26.426
2911		ALLIANZGI FONDS ALLRA AGOSTINI ANTONIO		5.299
2915		ALLIANZGI FONDS ALPEN AGOSTINI ANTONIO		3.473
2951		ALLIANZGI FONDS AMEV AGOSTINI ANTONIO		1.600
2954		ALLIANZGI FONDS AMEV AGOSTINI ANTONIO		92.500
2903		ALLIANZGI FONDS APNIESA AGOSTINI ANTONIO		35.000
2900		ALLIANZGI FONDS APNIESA AGOSTINI ANTONIO		133.691

ASSEMBLEA ORDINARIA

10 MAGGIO 2018

Segreteria Societaria - Ufficio Titoli



Unica convocazione

Esito della votazione sul punto

Conferma incarico al Notaio

Elenco Favorevoli

SCHEDA	VPC	NOMINATIVO AZIONISTA	DELEGATO	NUMERO DI AZIONI TOTALE
2920		ALLIANZGI FONDS AVP	AGOSTINI ANTONIO	499
2957		ALLIANZGI FONDS DBS	AGOSTINI ANTONIO	3.332
2964		ALLIANZGI FONDS DPWS	AGOSTINI ANTONIO	2.829
2902		ALLIANZGI FONDS FEV	AGOSTINI ANTONIO	6.876
2918		ALLIANZGI FONDS FIB	AGOSTINI ANTONIO	30.200
2917		ALLIANZGI FONDS GANO	AGOSTINI ANTONIO	904
2906		ALLIANZGI FONDS GANO 2	AGOSTINI ANTONIO	4.352
2923		ALLIANZGI FONDS GDP	AGOSTINI ANTONIO	13.000
2931		ALLIANZGI FONDS GEW	AGOSTINI ANTONIO	2.256
2930		ALLIANZGI FONDS HNE	AGOSTINI ANTONIO	251.000
2925		ALLIANZGI FONDS MAV	AGOSTINI ANTONIO	5.197
2963		ALLIANZGI FONDS NASPA PENSIONSFONDS	AGOSTINI ANTONIO	6.267
2965		ALLIANZGI FONDS OB PENSION	AGOSTINI ANTONIO	10.365
2921		ALLIANZGI FONDS OJU	AGOSTINI ANTONIO	1.309
2956		ALLIANZGI FONDS PAK	AGOSTINI ANTONIO	1.563
2952		ALLIANZGI FONDS PENSIONS	AGOSTINI ANTONIO	19.267
2935		ALLIANZGI FONDS PF1	AGOSTINI ANTONIO	36.955
2933		ALLIANZGI FONDS PF1	AGOSTINI ANTONIO	37.884
2937		ALLIANZGI FONDS PF2	AGOSTINI ANTONIO	20.515
2939		ALLIANZGI FONDS PF2	AGOSTINI ANTONIO	39.367
2941		ALLIANZGI FONDS PF2	AGOSTINI ANTONIO	80.462
2944		ALLIANZGI FONDS PFALCO	AGOSTINI ANTONIO	8.736
2907		ALLIANZGI FONDS PFD	AGOSTINI ANTONIO	1.238

ASSEMBLEA ORDINARIA

10 MAGGIO 2018

Segreteria Societaria - Ufficio Titoli



Unica convocazione

Esito della votazione sul punto

Conferma incarico al Notaio

Elenco Favorevoli

SCHEDA	VPC	NOMINATIVO AZIONISTA	DELEGATO	NUMERO DI AZIONI TOTALE
2926		ALLIANZGI FONDS PGD	AGOSTINI ANTONIO	6.897
2934		ALLIANZGI FONDS PTV2	AGOSTINI ANTONIO	18.785
2940		ALLIANZGI FONDS PTV2	AGOSTINI ANTONIO	61.149
2936		ALLIANZGI FONDS PTV2	AGOSTINI ANTONIO	67.058
2912		ALLIANZGI FONDS PUK	AGOSTINI ANTONIO	866
2924		ALLIANZGI FONDS RBB	AGOSTINI ANTONIO	17.008
2908		ALLIANZGI FONDS REINVEST	AGOSTINI ANTONIO	1.937
2953		ALLIANZGI FONDS SBNA	AGOSTINI ANTONIO	94.400
2955		ALLIANZGI FONDS STIFTUNGSFONDS WISSENSCH	AGOSTINI ANTONIO	5.904
2943		ALLIANZGI FONDS TOSCA	AGOSTINI ANTONIO	9.702
2910		ALLIANZGI FONDS UGF	AGOSTINI ANTONIO	10.000
2914		ALLIANZGI FONDS VBDB	AGOSTINI ANTONIO	5.693
2919		ALLIANZGI FONDS VEMK	AGOSTINI ANTONIO	2.517
2928		ALLIANZGI FONDS VSBW	AGOSTINI ANTONIO	17.040
2899		ALLIANZGI FONDS VSF	AGOSTINI ANTONIO	958
2909		ALLIANZGI FONDS WERT	AGOSTINI ANTONIO	5.100
2916		ALLIANZGI FONDS ZUBB	AGOSTINI ANTONIO	4.040
2947		ALLIANZGI SVKK	AGOSTINI ANTONIO	2.677
3299		ALLIANZGI-FONDS DSPT	AGOSTINI ANTONIO	138.820
173		ALLSTATE INSURANCE CO BLACKROCK	ROSICA MASSIMO	178.985
162		ALLSTATE LIFE INSURANCE COMPANY	ROSICA MASSIMO	86.440
1227		ALPS INTERNATIONAL SECTOR DIVIDEND DOGS ETF	AGOSTINI ANTONIO	404.905
3177		ALTRIA CLIENT SERVICES MASTER RETIREMENT TRUST	AGOSTINI ANTONIO	11.201

ASSEMBLEA ORDINARIA

10 MAGGIO 2018

Segreteria Societaria - Ufficio Titoli



Unica convocazione

Esito della votazione sul punto

Conferma incarico al Notaio

Elenco Favorevoli

SCHEDA	VPC	NOMINATIVO AZIONISTA	DELEGATO	NUMERO DI AZIONI TOTALE
2771		AM 9 ATTN: INTERNATIONALE KAPITALANLAGEG	AGOSTINI ANTONIO	5.233
2809		AMADABLUM PAN EUROPEAN EQUITY FUND	AGOSTINI ANTONIO	83.563
3812		AMATO TANCREDI		3.000
482		AMBRUZZI DANIELA		275
2034		AMERGEN CLINTON NUCLEAR POWER PLANT NONQUALIFIED FUND	ROSICA MASSIMO	8.622
1795		AMERICAN AIRLINES INC., MASTER FIXED BENEFIT PENSION TRUST	ROSICA MASSIMO	556.414
1284		AMERICAN BEACON ADVISORS COLLECTIVE INVESTMENT TRUST	ROSICA MASSIMO	223.528
1286		AMERICAN BEACON DIVERSIFIED FUND	ROSICA MASSIMO	81.433
1285		AMERICAN BEACON INTERNATIONAL EQUITY FUND	ROSICA MASSIMO	1.180.461
1217		AMERICAN BUREAU OF SHIPPING	AGOSTINI ANTONIO	2.695
1220		AMERICAN CENTURY QUANT EQ FDS INC- MULTI-ASSET REAL RETURN FD	AGOSTINI ANTONIO	1.473
1224		AMERICAN CENTURY QUANTITATIVE EQUITY FUNDS, INC. INT CORE EQ	AGOSTINI ANTONIO	20.255
1222		AMERICAN CENTURY STRAT ASSET ALL, INC. STRAT ALL MODERATE F	AGOSTINI ANTONIO	107.875
1223		AMERICAN CENTURY STRAT ASSET ALL, INC. STRATEGIC ALL AGGR F	AGOSTINI ANTONIO	100.712
1221		AMERICAN CENTURY STRATEGIC ASSET ALL, INC. STRAT ALL CONS F	AGOSTINI ANTONIO	34.012
321		AMERICAN ELECTRIC POWER MASTER RETIREMENT TRUST	AGOSTINI ANTONIO	348.332
323		AMERICAN ELECTRIC POWER SYSTEM RETIREE LIFE INSURANCE TRUST	AGOSTINI ANTONIO	46.373
80		AMERICAN ELECTRIC POWER SYSTEM RETIREE MEDICAL TRUST FOR CERTAIN UNION EMPLOYEES	AGOSTINI ANTONIO	78.233
365		AMERICAN FUNDS GLOBAL BALANCED FUND	ROSICA MASSIMO	2.800.000
2242		AMERICAN HONDA MASTER RETIREMENT TRUST	AGOSTINI ANTONIO	363.614
2194		AMERICAN MEDICAL ASSOCIATION	ROSICA MASSIMO	20.379
2193		AMERICAN MEDICAL ASSOCIATION	ROSICA MASSIMO	65.437
2557		AMJ GLOBAL BALANCE FD 2017	AGOSTINI ANTONIO	2.333

ASSEMBLEA ORDINARIA

10 MAGGIO 2018

Segreteria Societaria - Ufficio Titoli



Unica convocazione

Esito della votazione sul punto

Conferma incarico al Notaio

Elenco Favorevoli

SCHEDA	VPC	NOMINATIVO AZIONISTA	DELEGATO	NUMERO DI AZIONI TOTALE
2996		AMP CAP UNHEDGED GL SHS MULTI MAN FUND AGOSTINI ANTONIO		11.813
2992		AMP CAP UNHEDGED GL SHS MULTI MAN FUND AGOSTINI ANTONIO		28.998
2993		AMP CAP UNHEDGED GL SHS MULTI MAN FUND AGOSTINI ANTONIO		66.765
3007		AMP CAPITAL SPEC INTERN SHARE FUND AGOSTINI ANTONIO		332.581
2994		AMP INT EQ IND FD HEDGED AGOSTINI ANTONIO		51.189
2995		AMP INT EQ IND FD HEDGED AGOSTINI ANTONIO		269.040
893		AMUNDI APOLLINE ACTIONS EUROPE AGOSTINI ANTONIO		138.774
787		AMUNDI EQUITY EURO CONSERVATIVE AGOSTINI ANTONIO		253.108
794		AMUNDI ETF FTSE ITALIA PIR UCITS ETF DR AGOSTINI ANTONIO		205.195
2618		AMUNDI FUNDS II - GLOBAL EQ AGOSTINI ANTONIO		1.363.959
2615		AMUNDI FUNDS II GLOBAL MULTI AGOSTINI ANTONIO		26.041
2616		AMUNDI FUNDS II-EURO EQ AGOSTINI ANTONIO		3.705.911
2619		AMUNDI FUNDS II-EURO EQ VALUE AGOSTINI ANTONIO		2.468.400
2617		AMUNDI FUNDS II-EURO RESEARCH AGOSTINI ANTONIO		629.733
2620		AMUNDI FUNDS II-EUROP EQUIT AGOSTINI ANTONIO		169.688
2633		AMUNDI FUNDS II-GLOBAL MULTI-A AGOSTINI ANTONIO		43.856
2622		AMUNDI FUNDS II-REAL ASSETS T. AGOSTINI ANTONIO		350.000
1090		AMUNDI FUNDS SICAV AGOSTINI ANTONIO		167.469
911		AMUNDI FUNDS SICAV AGOSTINI ANTONIO		1.399.613
913		AMUNDI INDEX SOLUTIONS AGOSTINI ANTONIO		4.065.648
762		AMUNDI PATRIMOINE AGOSTINI ANTONIO		387.795
2634		AMUNDI S.F-EQ PLAN 60 AGOSTINI ANTONIO		27.026
2614		AMUNDI S.F-EURO EQ MARKET PLUS AGOSTINI ANTONIO		4.970

ASSEMBLEA ORDINARIA

10 MAGGIO 2018

Segreteria Societaria - Ufficio Titoli



Unica convocazione

Esito della votazione sul punto

Conferma incarico al Notaio

Elenco Favorevoli

SCHEDA	VPC	NOMINATIVO AZIONISTA	DELEGATO	NUMERO DI AZIONI TOTALE
2543		AMUNDI SGR SPA / AZIONARIO EUROPA	AGOSTINI ANTONIO	429.358
910		AMUNDI SIF	AGOSTINI ANTONIO	20.270
2632		AMUNDI SOLUZIONI IT- PROG. CED	AGOSTINI ANTONIO	35.670
2630		AMUNDI SOLUZIONI IT- PROG. CED	AGOSTINI ANTONIO	40.680
2623		AMUNDI SOLUZIONI IT- PROG. CED	AGOSTINI ANTONIO	67.630
2631		AMUNDI SOLUZIONI IT- PROG. CED	AGOSTINI ANTONIO	70.550
2625		AMUNDI SOLUZIONI IT- PROG. CED	AGOSTINI ANTONIO	77.133
2624		AMUNDI SOLUZIONI IT- PROG. CED	AGOSTINI ANTONIO	81.003
2627		AMUNDI SOLUZIONI IT- PROG. CED	AGOSTINI ANTONIO	90.917
2629		AMUNDI SOLUZIONI IT- PROG. CED	AGOSTINI ANTONIO	92.940
2628		AMUNDI SOLUZIONI IT- PROG. CED	AGOSTINI ANTONIO	106.940
2626		AMUNDI SOLUZIONI IT- PROG. CED	AGOSTINI ANTONIO	136.364
729		AMUNDI VALEURS DURABLES	AGOSTINI ANTONIO	132.040
1358		ANCHOR SERIES TRUST SA WELLINGTON NATURAL RESOURCES	AGOSTINI ANTONIO	89.299
2425		ANGELINI SANTA	COLLEONI ANGELO	2.517
1232		ANIMA FUNDS PLC	TREVISAN DARIO	5.400
1229		ANIMA FUNDS PLC	TREVISAN DARIO	36.000
1231		ANIMA FUNDS PLC	TREVISAN DARIO	81.000
1230		ANIMA FUNDS PLC	TREVISAN DARIO	162.327
1228		ANIMA FUNDS PLC	TREVISAN DARIO	299.695
3454		ANIMA SGR SPA	TREVISAN DARIO	132.523
3447		ANIMA SGR SPA	TREVISAN DARIO	162.270
3461		ANIMA SGR SPA	TREVISAN DARIO	175.050

ASSEMBLEA ORDINARIA

10 MAGGIO 2018

Segreteria Societaria - Ufficio Titoli



Unica convocazione

Esito della votazione sul punto

Conferma incarico al Notaio

Elenco Favorevoli

SCHEDA	VPC	NOMINATIVO AZIONISTA	DELEGATO	NUMERO DI AZIONI TOTALE
3445		ANIMA SGR SPA	TREVISAN DARIO	178.127
3459		ANIMA SGR SPA	TREVISAN DARIO	225.000
3460		ANIMA SGR SPA	TREVISAN DARIO	332.455
3446		ANIMA SGR SPA	TREVISAN DARIO	336.510
3457		ANIMA SGR SPA	TREVISAN DARIO	360.000
3442		ANIMA SGR SPA	TREVISAN DARIO	533.908
3444		ANIMA SGR SPA	TREVISAN DARIO	630.000
3455		ANIMA SGR SPA	TREVISAN DARIO	935.056
3458		ANIMA SGR SPA	TREVISAN DARIO	986.260
3441		ANIMA SGR SPA	TREVISAN DARIO	1.426.136
3456		ANIMA SGR SPA	TREVISAN DARIO	1.876.680
3449		ANIMA SGR SPA ANIMA CRESCITA ITALIA	TREVISAN DARIO	633.247
3443		ANIMA SGR SPA ANIMA STAR ITALIA ALTO POT	TREVISAN DARIO	369.000
3448		ANIMA SGR SPA GLOBAL MACRODIVERSIFIED	TREVISAN DARIO	9.540
2602		ANTARIUS ROTATION SECTORIELLE	AGOSTINI ANTONIO	18
3396		ANTIPODES GLOBAL FUND	ROSICA MASSIMO	1.280.633
3397		ANTIPODES GLOBAL FUND - LONG ONLY	ROSICA MASSIMO	246.877
3106		ANTIPODES GLOBAL FUND - UCITS ATT	AGOSTINI ANTONIO	84.609
3163		ANZ ETFS EURO STOXX 50 ETF	AGOSTINI ANTONIO	45.601
3155		ANZ WHOLESALE INTERN.SHARE No. 1 FUND	AGOSTINI ANTONIO	8.459
133		AOHIT HAI RHUMLINE EAFE THE ARCHDIOCESE OF HARTFORD INVESTMENT TRUST	AGOSTINI ANTONIO	2.819
341		AP7 EQUITY FUND	AGOSTINI ANTONIO	2.543.243
3575		APA SOLIDARITE FCP	ROSICA MASSIMO	1.235

ASSEMBLEA ORDINARIA

10 MAGGIO 2018

Segreteria Societaria - Ufficio Titoli



Unica convocazione

Esito della votazione sul punto

Conferma incarico al Notaio

Elenco Favorevoli

SCHEDA	VPC	NOMINATIVO AZIONISTA	DELEGATO	NUMERO DI AZIONI TOTALE
204		APL RB EQ DEV MIRA	AGOSTINI ANTONIO	6.696
1238		AQR ACTIVE MARKET PREMIA MASTER ACCOUNT, L.P.	AGOSTINI ANTONIO	1.467
1482		AQR COLLECTIVE INVESTMENT TRUST	AGOSTINI ANTONIO	35.913
1481		AQR COLLECTIVE INVESTMENT TRUST	AGOSTINI ANTONIO	43.790
1239		AQR COLLECTIVE INVESTMENT TRUST	AGOSTINI ANTONIO	174.439
1243		AQR CUSTOMIZED REAL RETURN OFFSHORE FUND, L.P.	AGOSTINI ANTONIO	37.477
504		AQR DELTA MASTER ACCOUNT LP	COOGIER FIDUCIARY SERVICES (CAYMAN) LTD AGOSTINI ANTONIO	2.140
505		AQR DELTA SAPPHIRE FUND LP	AGOSTINI ANTONIO	188
1237		AQR FUNDS - AQR ALTERNATIVE RISK PREMIA FUND	AGOSTINI ANTONIO	36.425
3352		AQR FUNDS - AQR EMERGING MOMENTUM	AGOSTINI ANTONIO	4.991
3349		AQR FUNDS - AQR EMERGING MOMENTUM	AGOSTINI ANTONIO	11.419
3351		AQR FUNDS - AQR EMERGING MOMENTUM	AGOSTINI ANTONIO	70.558
3350		AQR FUNDS - AQR EMERGING MOMENTUM	AGOSTINI ANTONIO	203.342
1923		AQR FUNDS - AQR EQUITY MARKET NEUTRAL FUND	AGOSTINI ANTONIO	944.614
1242		AQR FUNDS - AQR INT RELAXED CONSTRAINT EQUITY FUND	AGOSTINI ANTONIO	28.470
1925		AQR FUNDS - AQR LONG SHORT EQUITY FUND	AGOSTINI ANTONIO	2.051.578
1919		AQR FUNDS- AQR STYLE PREMIA ALTERNATIVE FUND	AGOSTINI ANTONIO	1.116.211
1924		AQR FUNDS- AQR STYLE PREMIA ALTERNATIVE LV FUND	AGOSTINI ANTONIO	43.316
1985		AQR GLOBAL ENHANCED EQUITY FUND	AGOSTINI ANTONIO	304.093
1928		AQR GLOBAL LONG-SHORT QUITY FUND	AGOSTINI ANTONIO	83.998
1250		AQR INTERNATION EQUITY FUND II, L.P.	AGOSTINI ANTONIO	70.880
1241		AQR INTERNATIONAL EQUITY EDGE FUND, L.P.	AGOSTINI ANTONIO	365
1240		AQR INTERNATIONAL EQUITY INTEGRATED ALPHA FUND, L.P.	AGOSTINI ANTONIO	4.759

ASSEMBLEA ORDINARIA

10 MAGGIO 2018

Segreteria Societaria - Ufficio Titoli



Unica convocazione

Esito della votazione sul punto

Conferma incarico al Notaio

Elenco Favorevoli

SCHEDA	VPC	NOMINATIVO AZIONISTA	DELEGATO	NUMERO DI AZIONI TOTALE
506		AQR LUX FUNDS II-AQR ALTERNATIVE RISK PREMIA FCP FUND I	AGOSTINI ANTONIO	427
507		AQR MULTI-STRATEGY FUND VI LP CO AQR CAPITAL MGM LLC	AGOSTINI ANTONIO	108
1927		AQR R.C. EQUITY AUSTRALIA FUND	AGOSTINI ANTONIO	15.063
1246		AQR REAL ASSET FUND II, L.P.	AGOSTINI ANTONIO	7.708
1247		AQR REAL RETURN MASTER ACCOUNT, L.P.	AGOSTINI ANTONIO	102.672
508		AQR STYLE PREMIA MASTER ACCOUNT LP CO AQR CAPITAL MGM LLC	AGOSTINI ANTONIO	12.253
509		AQR SYSTEMATIC TOTAL RETURN MASTER ACCOUNT L.P.	AGOSTINI ANTONIO	143
2028		AQR TAX ADVANTAGED ABSOLUTE RETURN FUND LP	AGOSTINI ANTONIO	8.656
2022		AQR TAX ADVANTAGED GLOBAL RELAXED CONSTRAINT EQUITY FUND	AGOSTINI ANTONIO	30.066
510		AQR TAX ADVANTAGED MANAGED FUTURES MASTER ACCOUNT L.P.	AGOSTINI ANTONIO	3
1926		AQR Tax Plus U.S. Relaxed Constraint Equity Fund	AGOSTINI ANTONIO	3.883
3788		AQR UCITS FUNDS	AGOSTINI ANTONIO	22.138
3035		ARABELLE INVESTISSEMENTS	AGOSTINI ANTONIO	4.500
2416		ARBEJDSMARKEDETS TILLAEGSPENSION	AGOSTINI ANTONIO	635.148
209		ARC RB EQ DEV KAITOS	AGOSTINI ANTONIO	2.514
468		ARCA FONDI SPA - FONDO ARCA AZIONI ITALIA	TREVISAN DARIO	3.000.000
2185		ARIA CO PTY LTD AS TRUSTEE FOR COMBINED INVESTMENTS FUND	ROSICA MASSIMO	607.336
3757		ARK LIFE ASSURANCE COMPANY LIMITED	AGOSTINI ANTONIO	7.400
3756		ARK LIFE ASSURANCE COMPANY LIMITED	AGOSTINI ANTONIO	12.069
3755		ARK LIFE ASSURANCE COMPANY LIMITED	AGOSTINI ANTONIO	22.193
3754		ARK LIFE ASSURANCE COMPANY LIMITED	AGOSTINI ANTONIO	33.894
3758		ARK LIFE ASSURANCE COMPANY LIMITED	AGOSTINI ANTONIO	75.111
1116		ARKWRIGHT, LLC	ROSICA MASSIMO	3.464

ASSEMBLEA ORDINARIA

10 MAGGIO 2018

Segreteria Societaria - Ufficio Titoli



Unica convocazione

Esito della votazione sul punto

Conferma incarico al Notaio

Elenco Favorevoli

SCHEDA	VPC	NOMINATIVO AZIONISTA	DELEGATO	NUMERO DI AZIONI TOTALE
1118		ARKWRIGHT, LLC	ROSICA MASSIMO	6.587
2558		ARRCO LONG TERM B	AGOSTINI ANTONIO	117.234
2560		ARRCO LONG TERM E	AGOSTINI ANTONIO	47.363
862		ARRCO LONG TERME D ACTIONS	AGOSTINI ANTONIO	166.225
2562		ARRCO QUANT 1	AGOSTINI ANTONIO	414.988
1459		ARROWSTREET (CANADA) GLOBAL ALL-COUNTRY FUND I	AGOSTINI ANTONIO	740.907
1460		ARROWSTREET (CANADA) GLOBAL ALL-COUNTRY FUND II	AGOSTINI ANTONIO	160.830
2003		ARROWSTREET (CANADA) GLOBAL GLOBAL WORLD ALPHA EXTENSION FUND I	AGOSTINI ANTONIO	324.889
1462		ARROWSTREET (CANADA) GLOBAL WORLD FUND I	AGOSTINI ANTONIO	152.269
1461		ARROWSTREET (CANADA) INTL DEVELOPED MARKET EX US FUND I	AGOSTINI ANTONIO	59.440
2009		ARROWSTREET ACWI ALPHA EXTENSION FUND III	AGOSTINI ANTONIO	110.108
2024		ARROWSTREET ACWI EX US ALPHA EXTENSION FUND VII	AGOSTINI ANTONIO	4.409
2027		ARROWSTREET CAPITAL GLOBAL ALL COUNTRY ALPHA EXTENSION FUND	AGOSTINI ANTONIO	23.823
2007		ARROWSTREET CAPITAL GLOBAL ALL COUNTRY ALPHA EXTENSIONE FUND	AGOSTINI ANTONIO	13.158
2008		ARROWSTREET CAPITAL GLOBAL ALL COUNTRY ALPHA EXTENSIONE FUND	AGOSTINI ANTONIO	95.666
656		ARROWSTREET CAPITAL GLOBAL ALL COUNTRYALPHA EXTENSION FUND (CAYMAN) LIMITED	AGOSTINI ANTONIO	167.717
66		ARROWSTREET COLLECTIVE INVESTMENT TRUST	AGOSTINI ANTONIO	35.782
659		ARROWSTREET EAFE ALPHA EXTENSION FUND II	AGOSTINI ANTONIO	195.637
2025		ARROWSTREET GLOBAL ALPHA EXTENSION FUND I	AGOSTINI ANTONIO	4.727
1244		ARROWSTREET GLOBAL EQUITY ACWI TRUST FUND	AGOSTINI ANTONIO	81.550
658		ARROWSTREET GLOBAL EQUITY ALPHA EXTENSION FUND	AGOSTINI ANTONIO	470.381
602		ARROWSTREET INTERNATIONAL EQUITY - ALPHA EXTENSION FUND II	AGOSTINI ANTONIO	152.266
1249		ARROWSTREET INTERNATIONAL EQUITY ACWI EX US TRUST FUND	AGOSTINI ANTONIO	379.211

ASSEMBLEA ORDINARIA

10 MAGGIO 2018

Segreteria Societaria - Ufficio Titoli



Unica convocazione

Esito della votazione sul punto

Conferma incarico al Notaio

Elenco Favorevoli

SCHEDA	VPC	NOMINATIVO AZIONISTA	DELEGATO	NUMERO DI AZIONI TOTALE
1248		ARROWSTREET INTERNATIONAL EQUITY EAFE TRUST FUND	AGOSTINI ANTONIO	131.209
1245		ARROWSTREET MULTI-STRATEGY UMBRELLA PLC	AGOSTINI ANTONIO	869.703
657		ARROWSTREET US GROUP TRUST	AGOSTINI ANTONIO	269.471
3341		ARTEMIS GLOBAL EQUITY INCOME FUND	ROSICA MASSIMO	66.442
1767		ARTHUR ELAINE MARGULIS JTWR	AGOSTINI ANTONIO	1.144
2102		ASCENSION ALPHA FUND, LLC	AGOSTINI ANTONIO	196.117
2101		ASCENSION ALPHA FUND, LLC	AGOSTINI ANTONIO	753.491
2058		ASCENSION HEALTHCARE MASTER PENSION TRUST	AGOSTINI ANTONIO	106.200
2059		ASCENSION HEALTHCARE MASTER PENSION TRUST	AGOSTINI ANTONIO	377.130
2177		ASHMORE GLOBAL CONSOLIDATION & RECOVERY	ROSICA MASSIMO	6.343
800		ASSISTANCE PROTECTION JURIDIQUE	ROSICA MASSIMO	20.686
3373		ASSOCIATION BIENF RETR POL VILLE MONTREA	ROSICA MASSIMO	18.700
3380		ASSOCIATION BIENF RETR POL VILLE MONTREA	ROSICA MASSIMO	34.900
802		ASSURANCES BANQUE POPULAIRE IARD	ROSICA MASSIMO	31.110
735		ASSURDIX	AGOSTINI ANTONIO	15
156		AST BLKRK GLBL STR INT SAE PDDC	ROSICA MASSIMO	7.505
28		AST FRK K2 GAR PORT GLB EQ PDC8	ROSICA MASSIMO	10.201
380		AST GS MULTI ASSET PORT LIQ PDHB	AGOSTINI ANTONIO	45.869
157		AST JPM GL THEM PORT 2 INT EME PDNB	AGOSTINI ANTONIO	4.237
158		AST NEW DISC AA PORT PDJE TS W	AGOSTINI ANTONIO	74.500
225		ASV RB EQ DEV MENKAR	AGOSTINI ANTONIO	6.736
336		ATFF TS W	AGOSTINI ANTONIO	91.400
261		ATIVO CAPITAL	ROSICA MASSIMO	19.010

ASSEMBLEA ORDINARIA

10 MAGGIO 2018

Segreteria Societaria - Ufficio Titoli



Unica convocazione

Esito della votazione sul punto

Conferma incarico al Notaio

Elenco Favorevoli

SCHEDA	VPC	NOMINATIVO AZIONISTA	DELEGATO	NUMERO DI AZIONI TOTALE
2100		ATIVO INTERNATIONAL EQUITY FUND LP	ROSICA MASSIMO	45.500
771		ATOUT EUROLAND CORE	AGOSTINI ANTONIO	150.994
772		ATOUT EUROLAND HAUT RENDEMENT	AGOSTINI ANTONIO	3.458
773		ATOUT EUROLAND RESTRUCTURATION	AGOSTINI ANTONIO	3.401
766		ATOUT EUROPE HAUT RENDEMENT	AGOSTINI ANTONIO	11
767		ATOUT EUROPE SMART BETA	AGOSTINI ANTONIO	8.262
777		ATOUT FRANCE SMART	AGOSTINI ANTONIO	5.631
739		ATOUT MODERATIONS	AGOSTINI ANTONIO	190.531
218		ATSF GOLDMAN INTL	AGOSTINI ANTONIO	51.377
3371		AURION INTERNATIONAL DAILY EQUITY FD	ROSICA MASSIMO	9.206
2988		AUSTRALIAN CATHOLIC SUPERAN RETIREM FUND	AGOSTINI ANTONIO	36.420
682		AUSTSAFE SUPERANNUATION FUND	AGOSTINI ANTONIO	39.644
12		AUTORIDADE MONETARIA DE MACAU	AGOSTINI ANTONIO	224.820
511		AVIVA INVESTORS INTERNATIONAL INDEX TRACKING FUND	AGOSTINI ANTONIO	68.194
3347		AVIVA LIFE & PENSIONS UK LIMITED	AGOSTINI ANTONIO	6.151
3275		AVIVA LIFE & PENSIONS UK LIMITED	AGOSTINI ANTONIO	8.406
3348		AVIVA LIFE & PENSIONS UK LIMITED	AGOSTINI ANTONIO	46.853
3274		AVIVA LIFE & PENSIONS UK LIMITED	AGOSTINI ANTONIO	50.430
3273		AVIVA LIFE & PENSIONS UK LIMITED	AGOSTINI ANTONIO	50.719
3421		AVIVA LIFE AND PENSIONS UK LIMITED	AGOSTINI ANTONIO	22.260
3003		AVSUPER FUND	AGOSTINI ANTONIO	24.898
3043		AXA AA DIVERSFIE INDICIEL 1	AGOSTINI ANTONIO	108.974
2966		AXA ASSICURAZIONI SPA	AGOSTINI ANTONIO	33.000

ASSEMBLEA ORDINARIA

10 MAGGIO 2018

Segreteria Societaria - Ufficio Titoli



Unica convocazione

Esito della votazione sul punto

Conferma incarico al Notaio

Elenco Favorevoli

SCHEDA	VPC	NOMINATIVO AZIONISTA	DELEGATO	NUMERO DI AZIONI TOTALE
3608		AXA EQUITABLE LIFE INSURANCE CO	AGOSTINI ANTONIO	2.740
3609		AXA EQUITABLE LIFE INSURANCE CO	AGOSTINI ANTONIO	24.042
2960		AXA EURO DIVIDEND D	AGOSTINI ANTONIO	12.000
2962		AXA EURO DIVIDEND L	AGOSTINI ANTONIO	9.600
2896		AXA EURO DIVIDEND S	AGOSTINI ANTONIO	24.800
3038		AXA INDICE EURO	AGOSTINI ANTONIO	212.342
512		AXA LIFE INSURANCE SINGAPORE PTE LTD	AGOSTINI ANTONIO	18.400
179		AXA MPS FINANCIAL DAC	AGOSTINI ANTONIO	525.000
3040		AXA OR E MATIERES PREMIERES	AGOSTINI ANTONIO	52.901
1251		AXA ROSENBERG EQUITY ALPHA TRUST	AGOSTINI ANTONIO	11.200
1553		AXA SWISS INSTITUTIONAL FUND - EQUITIES GLOBAL EX SWITZERLAND	AGOSTINI ANTONIO	12.800
3041		AXA VALEURS EURO	AGOSTINI ANTONIO	429.000
1657		AXA WORLD FUNDS	AGOSTINI ANTONIO	3.649
1653		AXA WORLD FUNDS	AGOSTINI ANTONIO	7.600
1652		AXA WORLD FUNDS	AGOSTINI ANTONIO	11.170
1654		AXA WORLD FUNDS	AGOSTINI ANTONIO	16.800
1655		AXA WORLD FUNDS	AGOSTINI ANTONIO	51.000
1656		AXA WORLD FUNDS	AGOSTINI ANTONIO	670.000
1651		AXA WORLD FUNDS	AGOSTINI ANTONIO	1.500.000
3039		AXIVA ACTION 1	AGOSTINI ANTONIO	7.474
312		AZL INTERNATIONAL INDEX FUND	ROSICA MASSIMO	324.033
117		AZL NFJ INTERNATIONAL VALUE FUND	ROSICA MASSIMO	9.027
2036		BAE SYSTEMS PENSION FUNDS COMMON INVESTMENT FUND	AGOSTINI ANTONIO	159.132

ASSEMBLEA ORDINARIA

10 MAGGIO 2018

Segreteria Societaria - Ufficio Titoli



Unica convocazione

Esito della votazione sul punto

Conferma incarico al Notaio

Elenco Favorevoli

SCHEDA	VPC	NOMINATIVO AZIONISTA	DELEGATO	NUMERO DI AZIONI TOTALE
3573		BALL PACKAGING EUROPE	ROSICA MASSIMO	1.000
3143		BANCO CENTRAL DE TIMOR EST	AGOSTINI ANTONIO	175.727
3151		BANCO CENTRAL DE TIMOR EST	AGOSTINI ANTONIO	178.008
3150		BANCO CENTRAL DE TIMOR-LESTE (BCTL)	AGOSTINI ANTONIO	74.646
2405		BANCO NACIONAL DE PANAMA, ACTING AS TRUSTEE OF THE FIDEICOMISO DE FONDO DE AHORRO I	AGOSTINI ANTONIO	11.261
3451		BANCOPOSTA AZ INTERNAZIONALE	TREVISAN DARIO	225.000
3450		BANCOPOSTA FONDI SPA BANCOPOSTA MIX 3	TREVISAN DARIO	191.970
3452		BANCOPOSTA MIX 1	TREVISAN DARIO	90.000
3453		BANCOPOSTA MIX 2	TREVISAN DARIO	171.000
2096		BANK NEGARA MALAYSIA	ROSICA MASSIMO	177.246
2086		BANK OF BOTSWANA	AGOSTINI ANTONIO	28.375
2085		BANK OF BOTSWANA	ROSICA MASSIMO	61.269
1505		BANK OF KOREA	AGOSTINI ANTONIO	4.930
1497		BANK OF KOREA	ROSICA MASSIMO	40.264
1498		BANK OF KOREA	ROSICA MASSIMO	108.897
3087		BANQUE PICTET & CIE SA	AGOSTINI ANTONIO	434
3078		BANQUE PICTET & CIE SA	AGOSTINI ANTONIO	2.066
3091		BANQUE PICTET AND CIE EUROPE SA	AGOSTINI ANTONIO	67.355
2049		BAPTIST FOUNDATION OF TEXAS DBA HIGHGROUND ADVISORS	ROSICA MASSIMO	64.763
2050		BAPTIST FOUNDATION OF TEXAS DBA HIGHGROUND ADVISORS	ROSICA MASSIMO	189.751
3212		BAPTIST HEALTH SOUTH FLORIDA INC	ROSICA MASSIMO	317.182
826		BARCLAYS WEALTH MANAGERS FRANCESCA	ROSICA MASSIMO	23.000
2998		BARROW HANLEY GLOBAL EQUITY TRUST	AGOSTINI ANTONIO	44.887

ASSEMBLEA ORDINARIA

10 MAGGIO 2018

Segreteria Societaria - Ufficio Titoli



Unica convocazione

Esito della votazione sul punto

Conferma incarico al Notaio

Elenco Favorevoli

SCHEDA	VPC	NOMINATIVO AZIONISTA	DELEGATO	NUMERO DI AZIONI TOTALE
2197		BATTELLE MEMORIAL INSTITUTE	AGOSTINI ANTONIO	15.600
3749		BAYERINVEST KAPITALVERWALTUNGSGESELLSCHA	ROSICA MASSIMO	44.739
2748		BAYERN INVEST LIBI-Fonds	ROSICA MASSIMO	33.684
2749		BAYERN INVEST VECO-Fonds	ROSICA MASSIMO	23.540
2746		BAYERNINVEST KVG MBH	ROSICA MASSIMO	1.172.061
2889		BAYVK A1 FONDS	AGOSTINI ANTONIO	438.460
2905		BAYVK A4 FONDS	AGOSTINI ANTONIO	35.003
2872		BBH CO BOSTON CUSTODIAN FOR GALLERY TRUST - MONDRIAN INTERNATIONAL EQUITY FUND	AGOSTINI ANTONIO	817.485
3314		BBP INKA	ROSICA MASSIMO	34.000
5		BBVABCO DEPOSITARIOINVEST FUNDS	AGOSTINI ANTONIO	804.706
109		BCT POOLED INVESTMENT FUND SERIES DYNAMIC EUROPEAN EQUITY FUND	ROSICA MASSIMO	297.194
2095		BEAT DRUGS FUND ASSOCIATION	ROSICA MASSIMO	2.943
1108		BEAUMONT HEALTH	AGOSTINI ANTONIO	7.191
1107		BEAUMONT HEALTH MASTER RETIREMENT TRUST	AGOSTINI ANTONIO	7.718
1106		BEAUMONT HEALTH POOLED INVESTMENT PARTNERSHIP	AGOSTINI ANTONIO	672
3353		BELEGGINGSFONDS BELCENA	AGOSTINI ANTONIO	10.690
403		BELL ATLANTIC MASTER TRUST	AGOSTINI ANTONIO	11.405
402		BELL ATLANTIC MASTER TRUST	ROSICA MASSIMO	299.920
238		BELLSOUTH CORP RFA VEBA TRUST	ROSICA MASSIMO	70.540
514		BERESFORD FUNDS PLC	AGOSTINI ANTONIO	15.814
513		BERESFORD FUNDS PLC	AGOSTINI ANTONIO	33.094
515		BERESFORD FUNDS PLC	AGOSTINI ANTONIO	52.371
516		BERESFORD FUNDS PLC - SETANTA INCOME OPPORTUNITIES FUND	AGOSTINI ANTONIO	81.850

ASSEMBLEA ORDINARIA

10 MAGGIO 2018

Segreteria Societaria - Ufficio Titoli



Unica convocazione

Esito della votazione sul punto

Conferma incarico al Notaio

Elenco Favorevoli

SCHEDA	VPC	NOMINATIVO AZIONISTA	DELEGATO	NUMERO DI AZIONI TOTALE
792		BERHANE MIGLION GABRIELE	AGOSTINI ANTONIO	3.235
3585		BEROLINARENT DEKA	AGOSTINI ANTONIO	9.059
2537		BESSI GIANNI		100
2873		BEST INVESTMENT CORPORATION	AGOSTINI ANTONIO	42.953
3412		BF AND M LIFE INSURANCE COMPANY	ROSICA MASSIMO	53.014
313		BGF FLEX MULTI ASSET GBL EQ PF	ROSICA MASSIMO	1.109
314		BGF WORLD ENERGY FD NAT RES	ROSICA MASSIMO	448.688
1759		BGI MSCI EAFE EQUITY INDEX NON-LENDABLE FUND B	ROSICA MASSIMO	705.270
1760		BGI MSCI EMU IMI INDEX FUND B	ROSICA MASSIMO	2.303
1758		BGI MSCI EUROPE EQUITY INDEX FUND B	ROSICA MASSIMO	750.800
517		BHC MULTI-FACTOR MASTER FUND LP	ROSICA MASSIMO	10.123
2898		BI FINANZFONDS	AGOSTINI ANTONIO	22.315
1501		BIMCOR GLOBAL EQUITY POOLED FUND	AGOSTINI ANTONIO	5.505
1500		BIMCOR OVERSEAS POOLED FUND	ROSICA MASSIMO	60.763
518		BLACK DIAMOND OFFSHORE LTD .	AGOSTINI ANTONIO	69.882
519		BLACK DIAMOND RELATIVE VALUE	AGOSTINI ANTONIO	44.738
520		BLACK DIAMOND RELATIVE VALUE OFFSHORE LTD.	AGOSTINI ANTONIO	167.165
268		BLACKROCK ACWI USIMI	ROSICA MASSIMO	754.466
206		BLACKROCK ALL CAP ENERGY RESOURCES	ROSICA MASSIMO	20.251
1910		BLACKROCK AM DE AG FOR ISHARES EURO STOXX 50 UCITS ETF (DE)	ROSICA MASSIMO	8.649.746
1911		BLACKROCK AM DE FOR ISHARES EURO STOXX UCITS ETF (DE)	ROSICA MASSIMO	927.596
1912		BLACKROCK AM DE FOR ISHARES STOXX EUROPE 50 UCITS ETF (DE)	ROSICA MASSIMO	156.810
1915		BLACKROCK AM DE FOR ISHARES STOXX EUROPE 600 UCITS ETF (DE)	ROSICA MASSIMO	2.115.880

ASSEMBLEA ORDINARIA

10 MAGGIO 2018

Segreteria Societaria - Ufficio Titoli



Unica convocazione

Esito della votazione sul punto

Conferma incarico al Notaio

Elenco Favorevoli

SCHEDA	VPC	NOMINATIVO AZIONISTA	DELEGATO	NUMERO DI AZIONI TOTALE
1913		BLACKROCK AM DE FOR ISHS STOXX EUROPE LARGE 200 UCITS ETF (DE)	ROSICA MASSIMO	26.801
1918		BLACKROCK AM SCHWEIZ AG OBO BIFS WORLD EX SWITZ EQ INDEX FUND	ROSICA MASSIMO	50.558
2394		BLACKROCK AUTHORISED CONTRACTUAL SCHEME I	ROSICA MASSIMO	188.261
2395		BLACKROCK AUTHORISED CONTRACTUAL SCHEME I	ROSICA MASSIMO	207.194
2396		BLACKROCK AUTHORISED CONTRACTUAL SCHEME I	ROSICA MASSIMO	696.049
2393		BLACKROCK AUTHORISED CONTRACTUAL SCHEME I	ROSICA MASSIMO	338.285
2397		BLACKROCK AUTHORISED CONTRACTUAL SCHEME I	ROSICA MASSIMO	466.701
1747		BLACKROCK CDN MSCI EAFE EQUITY INDEX FUND	ROSICA MASSIMO	925.680
1749		BLACKROCK CDN MSCI EAFE INDEX PLUS FUND	ROSICA MASSIMO	18.445
1748		BLACKROCK CDN WORLD INDEX FUND	ROSICA MASSIMO	65.810
126		BLACKROCK COMMODITY STRATEGIES FUND OF BLACKROCK FUNDS	ROSICA MASSIMO	11.902
1753		BLACKROCK ENERGY AND RESOURCES TRUST	ROSICA MASSIMO	131.189
3213		BLACKROCK FISSION INDEXED INTERNATIONAL EQUITY FUND	ROSICA MASSIMO	129.173
138		BLACKROCK GLBL OP VI FD OF BR VS FD	ROSICA MASSIMO	14.348
181		BLACKROCK GLOBAL FUNDS	ROSICA MASSIMO	25.077
1671		BLACKROCK GLOBAL INDEX FUNDS	ROSICA MASSIMO	58.659
1672		BLACKROCK GLOBAL INDEX FUNDS	ROSICA MASSIMO	125.321
1752		BLACKROCK INDEX FUNDS INC.-BLACKROCK INTERNATIONAL INDEX FUND	ROSICA MASSIMO	1.967.987
3759		BLACKROCK INDEX SELECTION FUND	AGOSTINI ANTONIO	26.254
3760		BLACKROCK INDEX SELECTION FUND	AGOSTINI ANTONIO	48.806
3763		BLACKROCK INDEX SELECTION FUND	AGOSTINI ANTONIO	63.717
3761		BLACKROCK INDEX SELECTION FUND	AGOSTINI ANTONIO	846.732
3762		BLACKROCK INDEX SELECTION FUND	AGOSTINI ANTONIO	1.086.871

ASSEMBLEA ORDINARIA

10 MAGGIO 2018

Segreteria Societaria - Ufficio Titoli



Unica convocazione

Esito della votazione sul punto

Conferma incarico al Notaio

Elenco Favorevoli

SCHEDA	VPC	NOMINATIVO AZIONISTA	DELEGATO	NUMERO DI AZIONI TOTALE
1750		BLACKROCK INST TRUST CO NA INV FUNDSFOR EMPLOYEE BENEFIT TR	ROSICA MASSIMO	325.537
1744		BLACKROCK INST TRUST CO NA INV FUNDSFOR EMPLOYEE BENEFIT TR	ROSICA MASSIMO	4.351.474
3113		BLACKROCK INSTITUTIONAL POOLED FUNDS PLC	AGOSTINI ANTONIO	729
3112		BLACKROCK INSTITUTIONAL POOLED FUNDS PLC	AGOSTINI ANTONIO	284.870
3356		BLACKROCK INSTITUTIONAL TRUST COMPANY N.A. INVESTMENT FUNDSFOR EMPLOYEE BENEFIT T	ROSICA MASSIMO	4.000.645
3185		BLACKROCK INTERNATIONAL ALPHA TILTS FUND	AGOSTINI ANTONIO	1.899
1761		BLACKROCK MSCI EUROPE EQUITY ESG SCREENED INDEX FUND B	ROSICA MASSIMO	3.495
1762		BLACKROCK MSCI WORLD EQUITY ESG SCREENED INDEX FUND B	ROSICA MASSIMO	371.125
1751		BLACKROCK NATURAL RESOURCES TRUST	ROSICA MASSIMO	98.423
1670		BLACKROCK STRATEGIC FUNDS	ROSICA MASSIMO	1.806
395		BLACKROCK WORLD EX FLORIDA RET SYS	AGOSTINI ANTONIO	672.479
383		BLL AQUIL LIFGLO3000 FMEN WHT INDFD	ROSICA MASSIMO	296.695
199		BLL AQUILA LIFE EUROPEAN EQUITY	ROSICA MASSIMO	2.669.037
203		BLL AQUILA LIFE FTSE RAFI DEVELOPED	ROSICA MASSIMO	695.519
202		BLL AQUILA LIFE MSCI WORLD FUND	ROSICA MASSIMO	448.391
200		BLL ASCENT LIFE EUROPEAN	ROSICA MASSIMO	57.143
521		BLUE MOUNTAIN CREDIT ALTERNATIVES MASTER FUND LP CO M AND C CORP SERVICES LTD	ROSICA MASSIMO	425.971
2195		BLUE SHIELD OF CALIFORNIA EMPLOYEES' RETIREMENT PLAN	ROSICA MASSIMO	65.386
522		BLUEMOUNTAIN FURSAN FUND LP CO MAPLES CORP SERVICES LIMITED	ROSICA MASSIMO	74.158
523		BLUEMOUNTAIN GUADALUPE PEAK FUND L.P.CO CORPORATION SERVICE COMPANY	ROSICA MASSIMO	45.681
524		BLUEMOUNTAIN KICKING HORSE FUND L.P. C/O MAPLES CORPORATE SVCS LTD	ROSICA MASSIMO	94.922
525		BLUEMOUNTAIN SYSTEMATIC MASTER FUND LP MAPLES CORP SERVICES LTD	ROSICA MASSIMO	345.070
1025		BMO DIVERSIFIED INCOME PORTFOLIO	AGOSTINI ANTONIO	46.167

ASSEMBLEA ORDINARIA

10 MAGGIO 2018

Segreteria Societaria - Ufficio Titoli



Unica convocazione

Esito della votazione sul punto

Conferma incarico al Notaio

Elenco Favorevoli

SCHEDA	VPC	NOMINATIVO AZIONISTA	DELEGATO	NUMERO DI AZIONI TOTALE
119		BMO FBO ST LOUIS CARPENTERS	TEMPLETON ROSICA MASSIMO	144.896
1030		BMO GLOBAL ABSOLUTE RETURN FUND	AGOSTINI ANTONIO	43.269
1024		BMO MONTHLY INCOME FUND	AGOSTINI ANTONIO	126.393
1036		BMO MSCI EAFE INDEX ETF	AGOSTINI ANTONIO	367.242
1262		BMO UCITS ETF ICAV	AGOSTINI ANTONIO	6.191
2972		BNP PARIBAS A FUND	AGOSTINI ANTONIO	146.155
2977		BNP PARIBAS B INVEST	AGOSTINI ANTONIO	12.036
2981		BNP PARIBAS B PENSION BALANCED	AGOSTINI ANTONIO	593.728
2978		BNP PARIBAS B PENSION GROWTH	AGOSTINI ANTONIO	134.706
2979		BNP PARIBAS B PENSION STABILITY	AGOSTINI ANTONIO	54.012
2974		BNP PARIBAS EASY	AGOSTINI ANTONIO	10.143
2975		BNP PARIBAS EASY	AGOSTINI ANTONIO	162.653
2976		BNP PARIBAS EASY	AGOSTINI ANTONIO	434.560
2973		BNP PARIBAS L1	AGOSTINI ANTONIO	141.097
2971		BNP PARIBAS L1	AGOSTINI ANTONIO	157.473
2968		BNP PARIBAS L1	AGOSTINI ANTONIO	416.837
2969		BNP PARIBAS L1	AGOSTINI ANTONIO	1.092.745
1044		BNY MELLON EMPLOYEE BENEFIT COLLECTIVE INVESTMENT FUND PLAN	AGOSTINI ANTONIO	169.461
1023		BNY MELLON EMPLOYEE BENEFIT COLLECTIVE INVESTMENT FUND PLAN	AGOSTINI ANTONIO	183.387
1046		BNY MELLON EMPLOYEE BENEFIT COLLECTIVE INVESTMENT FUND PLAN	AGOSTINI ANTONIO	285.714
1045		BNY MELLON EMPLOYEE BENEFIT COLLECTIVE INVESTMENT FUND PLAN	AGOSTINI ANTONIO	1.406.525
1945		BNY MELLON TR + DEP LTD ATF ST. JAMES'S PL MULTI ASS UNI TRUST	ROSICA MASSIMO	152.656
1943		BNY MELLON TR+DEP ATF ST. JAMES'S PLACE GLOBAL EQ UNIT TR	ROSICA MASSIMO	178.208

ASSEMBLEA ORDINARIA

10 MAGGIO 2018

Segreteria Societaria - Ufficio Titoli



Unica convocazione

Esito della votazione sul punto

Conferma incarico al Notaio

Elenco Favorevoli

SCHEDA	VPC	NOMINATIVO AZIONISTA	DELEGATO	NUMERO DI AZIONI TOTALE
1946		BNY MELLON TRUST+DEP(UK) LTD ATF ST. JS PLACE STRA INC UNIT T	ROSICA MASSIMO	112.481
246		BNYM INTL EQUITY INCOME FUNDD	AGOSTINI ANTONIO	38.005
6		BNYMTCIL CGF WDEQ LA	AGOSTINI ANTONIO	18.961
319		BNYMTCIL FT EURO ALPHADDEX UCITS ETF	AGOSTINI ANTONIO	139.228
153		BNYMTCIL GLG EUROPEAN EQ ALTER TRAD	AGOSTINI ANTONIO	1
145		BNYMTCIL IFS INV CONT EURO EQ FD	ROSICA MASSIMO	155.976
304		BNYMTCIL MAN NUMERIC GLOBAL EQ TR	AGOSTINI ANTONIO	9.360
161		BNYMTCIL PS ST HIDVLWVI UCITS ETF	ROSICA MASSIMO	30.450
85		BNYMTD BFM BLK SYSTEM CONT EUR FUND	ROSICA MASSIMO	2.349
392		BNYMTD BLK CONT EUR EQ TRCK FD INV	ROSICA MASSIMO	1.697.650
391		BNYMTD BLK NAT RES GRWTH AND INC FD	ROSICA MASSIMO	36.980
33		BNYMTD CF MITON CAUT MULTI ASSET FD	ROSICA MASSIMO	350.000
32		BNYMTD CF MITON DEF MULTI ASSET FD	ROSICA MASSIMO	15.000
205		BNYMTD FTF TEMPLETON GROWTH FUND	ROSICA MASSIMO	129.563
315		BNYMTD RAMAM WORLD RECOVERY FUND	AGOSTINI ANTONIO	118.876
388		BNYMTD RM GLOBAL HIGH ALPHA FUND	AGOSTINI ANTONIO	36.300
170		BNYTD CF CANLIFE GLOBAL EQ INC FUND	AGOSTINI ANTONIO	63.576
45		BOA OMNIBUS PERAMETRIC	AGOSTINI ANTONIO	11.962
215		BOA PENSION PLAN MONDRIAN	ROSICA MASSIMO	1.028.653
435		BOARD OF PENSIONS OF THE EVANGELICAL LUTHERAN CHURCH IN AMERICA	ROSICA MASSIMO	38.545
437		BOARD OF PENSIONS OF THE EVANGELICAL LUTHERAN CHURCH IN AMERICA	AGOSTINI ANTONIO	39.652
434		BOARD OF PENSIONS OF THE EVANGELICAL LUTHERAN CHURCH IN AMERICA	AGOSTINI ANTONIO	40.498
432		BOARD OF PENSIONS OF THE EVANGELICAL LUTHERAN CHURCH IN AMERICA	ROSICA MASSIMO	49.519

ASSEMBLEA ORDINARIA

10 MAGGIO 2018

Segreteria Societaria - Ufficio Titoli



Unica convocazione

Esito della votazione sul punto

Conferma incarico al Notaio

Elenco Favorevoli

SCHEDA	VPC	NOMINATIVO AZIONISTA	DELEGATO	NUMERO DI AZIONI TOTALE
431		BOARD OF PENSIONS OF THE EVANGELICAL LUTHERAN CHURCH IN AMERICA ROSICA MASSIMO		74.557
436		BOARD OF PENSIONS OF THE EVANGELICAL LUTHERAN CHURCH IN AMERICA ROSICA MASSIMO		266.256
433		BOARD OF PENSIONS OF THE EVANGELICAL LUTHERAN CHURCH IN AMERICA ROSICA MASSIMO		438.352
62		BOC AQR	AGOSTINI ANTONIO	56.865
130		BOK KIC GAEQ 21	AGOSTINI ANTONIO	1
131		BOK MCM DM PEQ	AGOSTINI ANTONIO	1
237		BOPF TEMPLETON	ROSICA MASSIMO	313.318
3739		BP MASTER TRUST FOR EMPLOYEE PENSION PLA ROSICA MASSIMO		32.087
2987		BP2S SYDNEY/ENHANCED INDEX INTERNATIONAL SHARE FUND AGOSTINI ANTONIO		197.715
2986		BP2S SYDNEY/ENHANCED INDEX INTERNATIONAL SHARE FUND AGOSTINI ANTONIO		414.487
2984		BPCB DPF ECCLESTON G	AGOSTINI ANTONIO	42.801
1435		BRANDES CANADA GLOBAL EQUITY UNIT TRUST ROSICA MASSIMO		13.171
1434		BRANDES CANADA INTERNATIONAL EQUITY UNIT TRUST ROSICA MASSIMO		332.289
1844		BRANDES GLOBAL BALANCED FUND	ROSICA MASSIMO	22.616
1137		BRANDES GLOBAL EQUITY FUND	ROSICA MASSIMO	71.529
1846		BRANDES GLOBAL EQUITY FUND	ROSICA MASSIMO	316.436
1139		BRANDES GLOBAL EQUITY INCOME FUND ROSICA MASSIMO		1.806
1436		BRANDES GLOBAL OPPORTUNITIES FUND ROSICA MASSIMO		275.220
1138		BRANDES GLOBAL OPPORTUNITIES VALUE FUND ROSICA MASSIMO		31.343
2140		BRANDES INSTITUTIONAL EQUITY TRUST ROSICA MASSIMO		2.246
2138		BRANDES INSTITUTIONAL EQUITY TRUST ROSICA MASSIMO		13.658
2139		BRANDES INSTITUTIONAL EQUITY TRUST ROSICA MASSIMO		38.809
2137		BRANDES INSTITUTIONAL EQUITY TRUST ROSICA MASSIMO		136.484

ASSEMBLEA ORDINARIA

10 MAGGIO 2018

Segreteria Societaria - Ufficio Titoli



Unica convocazione

Esito della votazione sul punto

Conferma incarico al Notaio

Elenco Favorevoli

SCHEDA	VPC	NOMINATIVO AZIONISTA	DELEGATO	NUMERO DI AZIONI TOTALE
2136		BRANDES INSTITUTIONAL EQUITY TRUST ROSICA MASSIMO		839.788
1786		BRANDES INTERNATIONAL EQUITY FUND ROSICA MASSIMO		1.062.914
1845		BRANDES INTERNATIONAL EQUITY FUND ROSICA MASSIMO		265.804
1260		BRANDES INVESTMENT FUNDS PLC ROSICA MASSIMO		163.533
1261		BRANDES INVESTMENT FUNDS PLC ROSICA MASSIMO		1.249.478
2245		BRANDES INVESTMENT PARTNERS, LP 401(K) PLAN ROSICA MASSIMO		12.800
2244		BRANDES INVESTMENT PARTNERS, LP 401(K) PLAN ROSICA MASSIMO		17.395
108		BRIDGE BUILDER INTERNATIONAL EQUITY FUND ROSICA MASSIMO		62.018
111		BRIDGE BUILDER INTERNATIONAL EQUITY FUND ROSICA MASSIMO		957.495
67		BRIDGEWATER TAILORED ALL WEATHER FUND L P ROSICA MASSIMO		143.877
1265		BRIGHTHOUSE FUNDS TRUST I - SCHRODERS GLOBAL MULTI-ASSET PTF ROSICA MASSIMO		85.822
1807		BRIGHTHOUSE FUNDS TRUST I - MFS RESEARCH INTERNATIONAL PTF ROSICA MASSIMO		950.794
1818		BRIGHTHOUSE FUNDS TRUST II - METLIFE MSCI EAFE INDEX PTF AGOSTINI ANTONIO		184.398
1788		BRIGHTHOUSE FUNDS TRUST II - MFS TOTAL RETURN PORTFOLIO ROSICA MASSIMO		82.099
1803		BRISTOL COUNTY RETIREMENT SYSTEM AGOSTINI ANTONIO		13.877
2039		BRISTOL-MYERS SQUIBB COMPANY MASTER RETIREMENT TRUST ROSICA MASSIMO		69.971
3121		BRITISH COAL STAFF SUPERANNUATION SCHEME AGOSTINI ANTONIO		242.087
2399		BRITISH COLUMBIA INVESTMENT MANAGEMENT CORPORATION AGOSTINI ANTONIO		276.166
2400		BRITISH COLUMBIA INVESTMENT MANAGEMENT CORPORATION AGOSTINI ANTONIO		423.574
2398		BRITISH COLUMBIA INVESTMENT MANAGEMENT CORPORATION AGOSTINI ANTONIO		607.792
2570		BROWN BROTHER HARRIMAN TRUSTEE AGOSTINI ANTONIO		55.385
1128		BRUNEI INVESTMENT AGENCY ROSICA MASSIMO		10.156
1126		BRUNEI INVESTMENT AGENCY AGOSTINI ANTONIO		33.300

ASSEMBLEA ORDINARIA

10 MAGGIO 2018

Segreteria Societaria - Ufficio Titoli



Unica convocazione

Esito della votazione sul punto

Conferma incarico al Notaio

Elenco Favorevoli

SCHEDA	VPC	NOMINATIVO AZIONISTA	DELEGATO	NUMERO DI AZIONI TOTALE
1127		BRUNEI INVESTMENT AGENCY	ROSICA MASSIMO	48.053
3159		BRUNEI SHELL RETIREMENT BENEFIT FUND	AGOSTINI ANTONIO	7.214
3183		BT INSTITUTIONAL CORE GLOBAL SHARE SECTO	AGOSTINI ANTONIO	109.782
3178		BT INSTITUTIONAL INTERNATIONAL SHARE INT	AGOSTINI ANTONIO	234.496
3180		BT INTERNATIONAL FUND	AGOSTINI ANTONIO	97.717
3164		BT SUSTAINABLE INTERNATIONAL SHARE FUND	AGOSTINI ANTONIO	37.925
3187		BT WHOLESALE CORE HEDGED GLOBAL SHARE FU	AGOSTINI ANTONIO	40.987
3214		BT WHOLESALE MULTI-MANAGER INTERNATIONAL SHARE FUND	AGOSTINI ANTONIO	35.249
61		BTC OW CAYMAN LRS CAP CORE SP	AGOSTINI ANTONIO	38.135
301		BTC OW LRG CAP CORE FUNDS	AGOSTINI ANTONIO	1.588.865
483		BUCCINO VINCENZO		4.127
1954		BUCKINGHAMSHIRE COUNTY COUNCIL PENSION FUND	ROSICA MASSIMO	56.076
3683		BUREAU OF LABOR FUNDS- LABOR PENSION FUND	AGOSTINI ANTONIO	11.089
3323		BUREAU OF LABOR FUNDS- LABOR PENSION FUND	ROSICA MASSIMO	27.742
3317		BUREAU OF LABOR FUNDS- LABOR PENSION FUND	ROSICA MASSIMO	41.056
3322		BUREAU OF LABOR FUNDS- LABOR PENSION FUND	ROSICA MASSIMO	152.748
3321		BUREAU OF LABOR FUNDS- LABOR PENSION FUND	ROSICA MASSIMO	153.257
3319		BUREAU OF LABOR FUNDS-LABOR RETIREMENT FUND	ROSICA MASSIMO	76.065
3320		BUREAU OF LABOR FUNDS-LABOR RETIREMENT FUND	ROSICA MASSIMO	83.216
3318		BUREAU OF LABOR FUNDS-LABOR RETIREMENT FUND	AGOSTINI ANTONIO	88.001
3115		BVK PERSONALVORSORGE DES KANTONS ZURICH	AGOSTINI ANTONIO	181.259
3114		BVK PERSONALVORSORGE DES KANTONS ZURICH	AGOSTINI ANTONIO	186.359
3172		C&J CLARK PENSION FUND	AGOSTINI ANTONIO	50.099

ASSEMBLEA ORDINARIA

10 MAGGIO 2018

Segreteria Societaria - Ufficio Titoli



Unica convocazione

Esito della votazione sul punto

Conferma incarico al Notaio

Elenco Favorevoli

SCHEDA	VPC	NOMINATIVO AZIONISTA	DELEGATO	NUMERO DI AZIONI TOTALE
55	C9W	CITW FD PARAMETRIC	AGOSTINI ANTONIO	10.143
106	CADENCE GLOBAL EQUITY FUND LP		AGOSTINI ANTONIO	1.497
1283	CAISSE DE DEPOT ET PLACEMENT DU QUEBEC		AGOSTINI ANTONIO	3.130.854
3070	CAISSE DES DEPOTS ET CONSIGNATIONS		AGOSTINI ANTONIO	2.811.944
3072	CAISSE DES DEPOTS ET CONSIGNATIONS		AGOSTINI ANTONIO	7.491.331
3071	CAISSE DES DEPOTS ET CONSIGNATIONS		AGOSTINI ANTONIO	9.653.819
3719	CAISSE INTER ENTREP DE PREV PROFES CIEPP		ROSICA MASSIMO	158.949
3021	CALCIUM QUANT		AGOSTINI ANTONIO	131.721
2196	CALIFORNIA PHYSICIANS SERVICE D/B/A BLUE SHIELD OF CALIFORNIA		ROSICA MASSIMO	169.110
1534	CALIFORNIA PUBLIC EMPLOYEES RETIREMENT SYSTEM		ROSICA MASSIMO	318.661
1533	CALIFORNIA PUBLIC EMPLOYEES RETIREMENT SYSTEM		ROSICA MASSIMO	427.678
1535	CALIFORNIA PUBLIC EMPLOYEES RETIREMENT SYSTEM		ROSICA MASSIMO	476.753
1530	CALIFORNIA PUBLIC EMPLOYEES RETIREMENT SYSTEM		ROSICA MASSIMO	732.022
1531	CALIFORNIA PUBLIC EMPLOYEES RETIREMENT SYSTEM		ROSICA MASSIMO	794.746
1852	CALIFORNIA PUBLIC EMPLOYEES RETIREMENT SYSTEM		ROSICA MASSIMO	1.000.759
1532	CALIFORNIA PUBLIC EMPLOYEES RETIREMENT SYSTEM		ROSICA MASSIMO	2.521.290
1529	CALIFORNIA PUBLIC EMPLOYEES RETIREMENT SYSTEM		ROSICA MASSIMO	4.484.845
1856	CALIFORNIA STATE TEACHERS RETIREMENT SYSTEM		ROSICA MASSIMO	20.102
1540	CALIFORNIA STATE TEACHERS RETIREMENT SYSTEM		ROSICA MASSIMO	48.820
1539	CALIFORNIA STATE TEACHERS RETIREMENT SYSTEM		ROSICA MASSIMO	70.960
1541	CALIFORNIA STATE TEACHERS RETIREMENT SYSTEM		ROSICA MASSIMO	72.760
1538	CALIFORNIA STATE TEACHERS RETIREMENT SYSTEM		ROSICA MASSIMO	240.815
1854	CALIFORNIA STATE TEACHERS RETIREMENT SYSTEM		ROSICA MASSIMO	1.012.137

ASSEMBLEA ORDINARIA

10 MAGGIO 2018

Segreteria Societaria - Ufficio Titoli



Unica convocazione

Esito della votazione sul punto

Conferma incarico al Notaio

Elenco Favorevoli

SCHEDA	VPC	NOMINATIVO AZIONISTA	DELEGATO	NUMERO DI AZIONI TOTALE
1542		CALIFORNIA STATE TEACHERS RETIREMENT SYSTEM ROSICA MASSIMO		1.401.340
1544		CALIFORNIA STATE TEACHERS RETIREMENT SYSTEM ROSICA MASSIMO		1.714.833
1543		CALIFORNIA STATE TEACHERS RETIREMENT SYSTEM ROSICA MASSIMO		1.737.947
1855		CALIFORNIA STATE TEACHERS RETIREMENT SYSTEM ROSICA MASSIMO		2.368.260
1275		CALVERT VP EAFE INTERNATIONAL INDEX PORTFOLIO AGOSTINI ANTONIO		21.945
3018		CAMGESTION EXPERT PATRIMOINE AGOSTINI ANTONIO		35.000
3014		CAMGESTION CONVERTIBLE EUROPE AGOSTINI ANTONIO		350.000
3032		CAMGESTION DEEP VALUE AGOSTINI ANTONIO		814.720
2248		CAMPBELL PENSION PLANS MASTER RETIREMENT TRUST ROSICA MASSIMO		40.590
2645		CAMPETI SANDRO		3.000
2527		CAMPORINI VINCENZO		4.610
527		CANADA LIFE ASSURANCE EUROPE LIMITED AGOSTINI ANTONIO		9.514
532		CANADA LIFE ASSURANCE EUROPE LIMITED AGOSTINI ANTONIO		13.112
529		CANADA LIFE ASSURANCE EUROPE LIMITED AGOSTINI ANTONIO		24.684
528		CANADA LIFE ASSURANCE EUROPE LIMITED AGOSTINI ANTONIO		32.970
534		CANADA LIFE ASSURANCE EUROPE LIMITED AGOSTINI ANTONIO		85.045
530		CANADA LIFE ASSURANCE EUROPE LIMITED AGOSTINI ANTONIO		96.764
533		CANADA LIFE ASSURANCE EUROPE LIMITED AGOSTINI ANTONIO		165.455
526		CANADA LIFE ASSURANCE EUROPE LIMITED AGOSTINI ANTONIO		220.886
531		CANADA LIFE ASSURANCE EUROPE LIMITED AGOSTINI ANTONIO		1.100.880
2005		CANADA PENSION PLAN INVESTMENT BOARD AGOSTINI ANTONIO		10
2004		CANADA PENSION PLAN INVESTMENT BOARD AGOSTINI ANTONIO		93.325
1020		CANADIAN CHRISTIAN SCHOOL PENSION TRUST FUND AGOSTINI ANTONIO		12.909

ASSEMBLEA ORDINARIA

10 MAGGIO 2018

Segreteria Societaria - Ufficio Titoli



Unica convocazione

Esito della votazione sul punto

Conferma incarico al Notaio

Elenco Favorevoli

SCHEDA	VPC	NOMINATIVO AZIONISTA	DELEGATO	NUMERO DI AZIONI TOTALE
3752		CANDRIAM EQUITIES B SA	AGOSTINI ANTONIO	12.039
3751		CANDRIAM EQUITIES B SA	AGOSTINI ANTONIO	15.662
3103		CANDRIAM SRI	AGOSTINI ANTONIO	179.589
3089		CAPACITY FONDS INSTITUTIONEL-ACTIONS ETRANGERES PIB	AGOSTINI ANTONIO	22.096
3801		CAPITAL INTERNATIONAL FUND	AGOSTINI ANTONIO	63.966
3196		CAPITAL WORLD GROWTH & INCOME FUND INC	ROSICA MASSIMO	7.405.300
2530		CAPUTO RITA		250
3015		CARDIF ASSURANCE RISQUES DIVERS	AGOSTINI ANTONIO	68.400
3010		CARDIF ASSURANCE VIE	AGOSTINI ANTONIO	2.225.000
3020		CARDIF LUX VIE	AGOSTINI ANTONIO	164.300
681		CARE SUPER.	AGOSTINI ANTONIO	136.990
2103		CARNELIAN INVESTMENT MANAGEMENT LLC	AGOSTINI ANTONIO	40.491
863		CARP - INDO	AGOSTINI ANTONIO	149.310
324		CASEY FP ARROWSTREET	AGOSTINI ANTONIO	31.449
3740		CASSA DEPOSITI E PRESTITI SPA	ALLEGRETTI MARCO	936.179.478
2571		CASSETTE DIVERSIFIE	AGOSTINI ANTONIO	70.835
2200		CATERPILLAR INC MASTER RETIREMENT TRUST	AGOSTINI ANTONIO	170.321
2201		CATERPILLAR INC MASTER RETIREMENT TRUST	ROSICA MASSIMO	471.568
2202		CATERPILLAR INC. GROUP INSURANCE PLAN TRUST	ROSICA MASSIMO	31.559
2198		CATERPILLAR INVESTMENT TRUST	AGOSTINI ANTONIO	82.027
2199		CATERPILLAR INVESTMENT TRUST	ROSICA MASSIMO	252.415
1119		CATHOLIC DIOCESE OF ARLINGTON	AGOSTINI ANTONIO	24.900
1383		CAYMAN ISLANDS CHAMBER OF COMMERCE PENSION FUND	ROSICA MASSIMO	20.836

ASSEMBLEA ORDINARIA

10 MAGGIO 2018

Segreteria Societaria - Ufficio Titoli



Unica convocazione

Esito della votazione sul punto

Conferma incarico al Notaio

Elenco Favorevoli

SCHEDA	VPC	NOMINATIVO AZIONISTA	DELEGATO	NUMERO DI AZIONI TOTALE
535		CBOSC ATF CW BK GRP SUP WGSS08	AGOSTINI ANTONIO	45.201
536		CBOSC-CBGS-WGSS07	ROSICA MASSIMO	49.368
1058		CC & L INTERNATIONAL EQUITY FUND	AGOSTINI ANTONIO	9.400
191		CC COL EAFE Q UN 1	ROSICA MASSIMO	10.200
190		CC COL EAFE Q UN 2	ROSICA MASSIMO	12.900
279		CE8F LEIA ATIVO IE	ROSICA MASSIMO	13.430
2740		CECCARELLI CLAUDIO		2
3404		CENTRAL FINANCE BOARD METHODIST CHURCH	AGOSTINI ANTONIO	17.164
1270		CENTRAL PROVIDENT FUND BOARD	ROSICA MASSIMO	27.347
459		CENTRAL STATES SOUTHEAST AND SOUTHWEST AREAS PENSION FUND	AGOSTINI ANTONIO	97.628
2250		CENTURYLINK, INC. DEFINED BENEFIT MASTER TRUST	AGOSTINI ANTONIO	44.250
96		CEP DEP IP EURO EX UK ENH IND FD	ROSICA MASSIMO	1.650
140		CEP DEP IP EUROPEAN EQTY INCOME	ROSICA MASSIMO	1.620.863
139		CEP DEP IP EUROPEAN EQUITY	ROSICA MASSIMO	5.869.661
141		CEP DEP IP EUROPEAN HIGH INCOME	ROSICA MASSIMO	32.750
144		CEP DEP IP GLOBAL TARGETED RE FUND	ROSICA MASSIMO	1.110.634
1467		CERN PENSION FUND	ROSICA MASSIMO	166.376
924		CF INTERNATIONAL STOCK INDEX FUND ONE	AGOSTINI ANTONIO	147.557
34		CF MITON UK MULTI CAP INCOME FUND	ROSICA MASSIMO	856.871
537		CFSIL - COLONIAL FIRST STATE GLOBAL ASSET MANAGEMENT MULTI SECTOR TRUST 1	ROSICA MASSIMO	375
538		CFSIL RE COLONIAL FIRST STATE INVESTMENT FUND 10	ROSICA MASSIMO	70.169
694		CG CAYMAN FUND LIMITED	AGOSTINI ANTONIO	2.960
1226		CHANG HWA COMM BK AMCO NOMURA GLOBAL HIGH DIVIDEND FUND	ROSICA MASSIMO	17.972

ASSEMBLEA ORDINARIA

10 MAGGIO 2018

Segreteria Societaria - Ufficio Titoli



Unica convocazione

Esito della votazione sul punto

Conferma incarico al Notaio

Elenco Favorevoli

SCHEDA	VPC	NOMINATIVO AZIONISTA	DELEGATO	NUMERO DI AZIONI TOTALE
2104		CHES INTERNATIONAL PROPERTIES, LTD.	ROSICA MASSIMO	2.282
2174		CHEVRON MASTER PENSION TRUST	ROSICA MASSIMO	10.206
2246		CHEVRON MASTER PENSION TRUST	ROSICA MASSIMO	64.210
2040		CHILDREN'S HEALTHCARE OF ATLANTA, INC.	AGOSTINI ANTONIO	96.092
3218		CHINA LIFE INSURANCE (GROUP) COMPANY	ROSICA MASSIMO	968
3173		CHINA LIFE INSURANCE COMPANY LIMITED	AGOSTINI ANTONIO	27.134
3148		CHINA LIFE INSURANCE COMPANY LIMITED	AGOSTINI ANTONIO	35.570
3144		CHINA LIFE INSURANCE COMPANY LIMITED	AGOSTINI ANTONIO	75.178
3146		CHINA LIFE INSURANCE COMPANY LIMITED	AGOSTINI ANTONIO	169.045
2878		CHINATRUST COMMERCIAL BANK HSBC GLOBAL POWER AND RESOURCES	AGOSTINI ANTONIO	73.187
539		CHUNGHWA POST CO LTD	ROSICA MASSIMO	73.315
2041		CHURCH OF ENGLAND INVESTMENT FUND FOR PENSIONS	AGOSTINI ANTONIO	54.052
2042		CHURCH OF ENGLAND INVESTMENT FUND FOR PENSIONS	AGOSTINI ANTONIO	168.767
3400		CI CAMBRIDGE INTERNATIONAL EQUITY	ROSICA MASSIMO	502
3402		CI CORPORATE CLASS LTD	ROSICA MASSIMO	29.110
3392		CI CORPORATE CLASS LTD	ROSICA MASSIMO	110.676
1085		CIBC EUROPEAN INDEX FUND	AGOSTINI ANTONIO	18.156
1084		CIBC INTERNATIONAL INDEX FUND	AGOSTINI ANTONIO	42.946
1086		CIBC POOLED INTERNATIONAL EQUITY INDEX FUND	AGOSTINI ANTONIO	9.508
2123		CINDY SPRINGS, LLC	ROSICA MASSIMO	166
2124		CINDY SPRINGS, LLC	ROSICA MASSIMO	42.471
3413		CITADEL ADVISORS LLC	ROSICA MASSIMO	572.646
540		CITIBANK INTERNATIONAL PLC AS TRUSTEE CITIBANK INT.PLC	AGOSTINI ANTONIO	9.320.144

ASSEMBLEA ORDINARIA

10 MAGGIO 2018

Segreteria Societaria - Ufficio Titoli



Unica convocazione

Esito della votazione sul punto

Conferma incarico al Notaio

Elenco Favorevoli

SCHEDA	VPC	NOMINATIVO AZIONISTA	DELEGATO	NUMERO DI AZIONI TOTALE
693		CITIBANK NEW YORK A.D.R. DEPT	AGOSTINI ANTONIO	60.022.064
541		CITITRUST LIMITED AS TRUSTEE OF BLACKROCK PREMIER FUNDS-BLACKROCK WORLD EQUITY IND	ROSICA MASSIMO	6.661
543		CITITRUST LTD	ROSICA MASSIMO	7.025
542		CITITRUST LTD	ROSICA MASSIMO	80.836
2247		CITY OF CLEARWATER EMPLOYEE'S PENSION FUND	AGOSTINI ANTONIO	79.600
1811		CITY OF EDMONTON EQUITY UNIT TRUST	AGOSTINI ANTONIO	74.224
1813		CITY OF HIALEAH EMPLOYEES' RETIREMENT SYSTEM	ROSICA MASSIMO	38.559
2269		CITY OF LOS ANGELES FIRE AND POLICE PENSION PLAN	ROSICA MASSIMO	9.460
2267		CITY OF LOS ANGELES FIRE AND POLICE PENSION PLAN	ROSICA MASSIMO	136.718
2268		CITY OF LOS ANGELES FIRE AND POLICE PENSION PLAN	AGOSTINI ANTONIO	221.520
2266		CITY OF LOS ANGELES FIRE AND POLICE PENSION PLAN	ROSICA MASSIMO	1.738.129
2249		CITY OF MILWAUKEE EMPLOYEES RETIREMENT SYSTEM	ROSICA MASSIMO	637.811
293		CITY OF NEW YORK DEFERRED COMPENSATION PLAN	ROSICA MASSIMO	947.676
1439		CITY OF NEW YORK GROUP TRUST	AGOSTINI ANTONIO	5.220
1440		CITY OF NEW YORK GROUP TRUST	AGOSTINI ANTONIO	6.250
1442		CITY OF NEW YORK GROUP TRUST	AGOSTINI ANTONIO	6.710
1441		CITY OF NEW YORK GROUP TRUST	AGOSTINI ANTONIO	8.790
1443		CITY OF NEW YORK GROUP TRUST	AGOSTINI ANTONIO	11.290
1444		CITY OF NEW YORK GROUP TRUST	AGOSTINI ANTONIO	13.020
1445		CITY OF NEW YORK GROUP TRUST	AGOSTINI ANTONIO	13.530
1438		CITY OF NEW YORK GROUP TRUST	AGOSTINI ANTONIO	14.300
1437		CITY OF NEW YORK GROUP TRUST	AGOSTINI ANTONIO	16.100
1447		CITY OF NEW YORK GROUP TRUST	ROSICA MASSIMO	231.012

ASSEMBLEA ORDINARIA

10 MAGGIO 2018

Segreteria Societaria - Ufficio Titoli



Unica convocazione

Esito della votazione sul punto

Conferma incarico al Notaio

Elenco Favorevoli

SCHEDA	VPC	NOMINATIVO AZIONISTA	DELEGATO	NUMERO DI AZIONI TOTALE
1448		CITY OF NEW YORK GROUP TRUST	ROSICA MASSIMO	241.995
1446		CITY OF NEW YORK GROUP TRUST	ROSICA MASSIMO	285.055
1853		CITY OF PROVIDENCE EMPLOYEES RETIREMENT SYSTEM	ROSICA MASSIMO	78.688
845		CL EPARGNE DYNAMIQUE	AGOSTINI ANTONIO	23.472
544		CLINTON EQUITY STRATEGIES MASTER FUND LTD	AGOSTINI ANTONIO	4.820
545		CLINTON LIGHTHOUSE EQUITY STRATEGIES FUND (OFFSHORE) LP CO CLINTON GROUP, INC.	AGOSTINI ANTONIO	1
232		CLSF TEMPLETON	AGOSTINI ANTONIO	103.212
3482		CM EUROPE ACTIONS	ROSICA MASSIMO	71.367
3535		CM FRANCE ACTIONS	ROSICA MASSIMO	860.180
866		CNP ACP ACTIONS LT	AGOSTINI ANTONIO	84.740
752		CNP ASSUR VALEURS	AGOSTINI ANTONIO	1
810		CNP ASSURANCES	AGOSTINI ANTONIO	11.260
818		CNP ASSURANCES	AGOSTINI ANTONIO	11.600
823		CNP ASSURANCES	AGOSTINI ANTONIO	27.360
814		CNP ASSURANCES	AGOSTINI ANTONIO	29.155
816		CNP ASSURANCES	AGOSTINI ANTONIO	34.617
812		CNP ASSURANCES	AGOSTINI ANTONIO	41.755
806		CNP ASSURANCES	AGOSTINI ANTONIO	61.490
817		CNP ASSURANCES	AGOSTINI ANTONIO	62.753
811		CNP ASSURANCES	AGOSTINI ANTONIO	93.220
822		CNP ASSURANCES	AGOSTINI ANTONIO	140.350
821		CNP ASSURANCES	AGOSTINI ANTONIO	205.300
807		CNP ASSURANCES	AGOSTINI ANTONIO	303.726

ASSEMBLEA ORDINARIA

10 MAGGIO 2018

Segreteria Societaria - Ufficio Titoli



Unica convocazione

Esito della votazione sul punto

Conferma incarico al Notaio

Elenco Favorevoli

SCHEDA	VPC	NOMINATIVO AZIONISTA	DELEGATO	NUMERO DI AZIONI TOTALE
815	CNP ASSURANCES		AGOSTINI ANTONIO	736.181
809	CNP ASSURANCES		AGOSTINI ANTONIO	761.937
820	CNP ASSURANCES		AGOSTINI ANTONIO	2.372.549
808	CNP ASSURANCES		AGOSTINI ANTONIO	4.858.000
813	CNP ASSURANCES		AGOSTINI ANTONIO	5.271.881
3469	CNP DNCA VALUE EUROPE		ROSICA MASSIMO	312.186
1019	CO-OPERATIVE SUPERANNUATION SOCIETY PENSION PLAN		ROSICA MASSIMO	8.327
1174	COHEN & STEERS REAL ASSETS FUND, INC		ROSICA MASSIMO	30.198
1173	COHEN & STEERS, INC		ROSICA MASSIMO	1.389
2833	COHEN&STEERS REAL ASSETS MULTI STRAT FUN		AGOSTINI ANTONIO	188.834
2577	COLISEE IFC 1		AGOSTINI ANTONIO	180.000
1805	COLLEGE RETIREMENT EQUITIES FUND		ROSICA MASSIMO	324.062
1804	COLLEGE RETIREMENT EQUITIES FUND		ROSICA MASSIMO	3.287.329
1018	COLLEGES OF APPLIED ARTS AND TECHNOLOGY PENSION P		AGOSTINI ANTONIO	336.638
2346	COLONIAL FIRST STATE INVESTMENT FUND 50		ROSICA MASSIMO	95.796
547	COLONIAL FIRST STATE INVESTMENTS LIMITED.		ROSICA MASSIMO	41.824
549	COLONIAL FIRST STATE INVESTMENTS LIMITED.		ROSICA MASSIMO	159.634
548	COLONIAL FIRST STATE INVESTMENTS LIMITED.		ROSICA MASSIMO	564.192
546	COLONIAL FIRST STATE INVESTMENTS LIMITED..		AGOSTINI ANTONIO	15.263
2347	COLONIAL FIRST STATE WHOLESALE INDEXED GLOBAL SHARE FUND		ROSICA MASSIMO	116.108
3688	COMMINGLED PEN TR FD INTL(RES.ENHAN.IND)		AGOSTINI ANTONIO	5.388
3697	COMMINGLED PENSION TRUST FUND (INTREPID INTERNATIONAL) OF JPMORGAN CHASE BANK		AGOSTINI ANTONIO	574.138
1873	COMMON TRUST ITALY FUND		ROSICA MASSIMO	2.338.956

ASSEMBLEA ORDINARIA

10 MAGGIO 2018

Segreteria Societaria - Ufficio Titoli



Unica convocazione

Esito della votazione sul punto

Conferma incarico al Notaio

Elenco Favorevoli

SCHEDA	VPC	NOMINATIVO AZIONISTA	DELEGATO	NUMERO DI AZIONI TOTALE
1272		COMMONFUND DIRECT SERIES LLC - CF T. ROWE PRICE EURO EQT SERIE	AGOSTINI ANTONIO	536.270
2348		COMMONWEALTH GLOBAL SHARE FUND 29	ROSICA MASSIMO	507
2217		COMMONWEALTH OF MASSACHUSETTS EMPLOYEES DEFERRED COMP PLAN	ROSICA MASSIMO	61.412
2186		COMMONWEALTH SUPERANN CORP ATF ARIA INVESTMENTS TR	ROSICA MASSIMO	208.525
1808		CONAGRA FOODS MASTER PENSION TRUST	ROSICA MASSIMO	189.430
867		CONCORDE 96	AGOSTINI ANTONIO	39.222
3140		CONNECTICUT GENERAL LIFE INSURANCE COMPA	AGOSTINI ANTONIO	27.271
3141		CONNECTICUT GENERAL LIFE INSURANCE COMPA	AGOSTINI ANTONIO	30.800
1745		CONNECTICUT GENERAL LIFE INSURANCE COMPANY	ROSICA MASSIMO	6.380
1837		CONSOLIDATED EDISON RETIREMENT PLAN	ROSICA MASSIMO	234.291
3128		CONSTRUCTION AND BUILDING UNIONS SUPERAN	AGOSTINI ANTONIO	46.535
3123		CONSTRUCTION AND BUILDING UNIONS SUPERAN	AGOSTINI ANTONIO	221.589
2553		CONSULTING GROUP CAP MARKET	ROSICA MASSIMO	65.054
2561		CONSULTING GROUP CAPITAL MKT	ROSICA MASSIMO	347.885
550		CORECOMMODITY MANAGEMENT - FOUNDERS ABSOLUTE RETURN MASTER FUND LTD	AGOSTINI ANTONIO	786
551		CORECOMMODITY MANAGEMENT-FOUNDERS II MASTER FUND LTD.	AGOSTINI ANTONIO	6.863
2865		CORNERSTONE ADVISORS GLOBAL PUBLIC EQUITY FUND	AGOSTINI ANTONIO	33.639
76		CORONATION FUND MANAGERS PTY LIMITED	ROSICA MASSIMO	11.160
1033		COUNSEL DEFENSIVE GLOBAL EQUITY	AGOSTINI ANTONIO	3.752
335		COUNTY AND MUNICIPAL GOVERNMENT CAPITAL IMPROVEMENT TRUST FUND	AGOSTINI ANTONIO	28.000
326		COUNTY EMPLOYEES ANNUITY AND BENEFIT FUND OF COOK COUNTY	ROSICA MASSIMO	37.630
325		COUNTY EMPLOYEES ANNUITY AND BENEFIT FUND OF COOK COUNTY	ROSICA MASSIMO	98.997
1390		COUNTY OF LOS ANGELES SAVINGS PLAN	AGOSTINI ANTONIO	111.387

ASSEMBLEA ORDINARIA

10 MAGGIO 2018

Segreteria Societaria - Ufficio Titoli



Unica convocazione

Esito della votazione sul punto

Conferma incarico al Notaio

Elenco Favorevoli

SCHEDA	VPC	NOMINATIVO AZIONISTA	DELEGATO	NUMERO DI AZIONI TOTALE
718		COVA BRUNO LORENZO		2.300
3431		COVEA ACTIONS MONDE	ROSICA MASSIMO	266.730
724		COVEA ACTIONS RENDEMENT	ROSICA MASSIMO	1.783.115
825		COVEA FINANCE EUROPE INSTITUTIONNELS II	ROSICA MASSIMO	258.965
239		CP2F T ROWE PRICE EURO EQ	AGOSTINI ANTONIO	36.509
366		CPA COP PSERS PSERS ACWI X US INDEX	ROSICA MASSIMO	356.835
2026		CPPIB MAP CAYMAN SPC ACTING ON BEHALF OF AND FOR THE AMOUNT OF SEGREGATED PORTFOI	AGOSTINI ANTONIO	13.619
552		CPPIB MAP CAYMAN SPC-SEGREGATED PORTFOLIO H MAPLES CORPORATESERVICES LTD	AGOSTINI ANTONIO	330
3075		CPR AM	AGOSTINI ANTONIO	472.339
748		CPR EURO HIGH DIVIDEND	AGOSTINI ANTONIO	97.921
754		CPR EUROLAND	AGOSTINI ANTONIO	555.104
749		CPR GLOBAL EQUITY ALL REGIME	AGOSTINI ANTONIO	160.000
828		CPR INVEST-EUROPE SPECIAL SITUATIONS	AGOSTINI ANTONIO	65.182
690		CRIBARI MARIO		3.500
2649		CRISCIOTTI CRISTINA	PACIFICO RICCARDO	2.700
2252		CSAA INSURANCE EXCHANGE	ROSICA MASSIMO	110.109
172		CTJ RE STANLIB GLOBAL EQ ARR USD	AGOSTINI ANTONIO	222.602
171		CTJ RE STANLIB GLOBAL EQUITY FD AB	AGOSTINI ANTONIO	26.359
3398		CUSTOM PORTFOLIO SOLUTIONS GLOBAL MAN T	AGOSTINI ANTONIO	28.851
322		CWIF AEP RET TEMPLETON	ROSICA MASSIMO	25.986
79		CWUF AEP UNION TEMPLETON	ROSICA MASSIMO	44.734
553		CX GLOBAL EQUITIES LIMITED - DEAZELEY	AGOSTINI ANTONIO	47
189		CY5F MONDRIAN INV PRT LTD	ROSICA MASSIMO	196.878

ASSEMBLEA ORDINARIA

10 MAGGIO 2018

Segreteria Societaria - Ufficio Titoli



Unica convocazione

Esito della votazione sul punto

Conferma incarico al Notaio

Elenco Favorevoli

SCHEDA	VPC	NOMINATIVO AZIONISTA	DELEGATO	NUMERO DI AZIONI TOTALE
339		CYBF ATIVO CAPITAL MGMT	ROSICA MASSIMO	21.500
302		CZ AANDELEN SSGA	AGOSTINI ANTONIO	23.962
3088		Capacity Fonds Institutionnel Actions Etrangeres	AGOSTINI ANTONIO	53.072
2655		D'ABBIERI MICHELANGELO		50
193		DAEC NQ SSGA TAX	ROSICA MASSIMO	1.157
194		DAEC Q SSGA INTL TC	ROSICA MASSIMO	4.795
477		DANESI MARIANGELA		1.500
2581		DARWIN DIVERSIFIE 60-80 ACTION	AGOSTINI ANTONIO	11.259
2582		DARWIN DIVERSIFIE 80-100 ACT.	AGOSTINI ANTONIO	32.172
839		DASSAULT SYSTEM DYNAMIQUE	AGOSTINI ANTONIO	32.047
1681		DB X-TRACKERS	AGOSTINI ANTONIO	912
1676		DB X-TRACKERS	AGOSTINI ANTONIO	22.563
1680		DB X-TRACKERS	AGOSTINI ANTONIO	487.720
1677		DB X-TRACKERS	AGOSTINI ANTONIO	909.696
1679		DB X-TRACKERS	AGOSTINI ANTONIO	948.627
1675		DB X-TRACKERS	AGOSTINI ANTONIO	1.666.433
1678		DB X-TRACKERS	AGOSTINI ANTONIO	4.191.982
2922		DBI FONDS EBB	AGOSTINI ANTONIO	10.452
230		DBX FTSE DEV EX US COMP FACTOR	AGOSTINI ANTONIO	2.449
306		DEAM FONDS ZDV 1 SPK	AGOSTINI ANTONIO	28.200
307		DEAM FONDS ZDV 2 SPK	AGOSTINI ANTONIO	9.630
3296		DEAM-FONDS MMM II MAINZER	AGOSTINI ANTONIO	7.360
1692		DEAWM FIXED MATURITY	AGOSTINI ANTONIO	34.324

ASSEMBLEA ORDINARIA

10 MAGGIO 2018

Segreteria Societaria - Ufficio Titoli



Unica convocazione

Esito della votazione sul punto

Conferma incarico al Notaio

Elenco Favorevoli

SCHEDA	VPC	NOMINATIVO AZIONISTA	DELEGATO	NUMERO DI AZIONI TOTALE
3580		DEKA BASISSTRATEGIE FLEXIBEL	AGOSTINI ANTONIO	13.500
3633		DEKA FUND INVESTMENT RE/ A-HORCH-FONDS	AGOSTINI ANTONIO	173.100
3680		DEKA INTERNATIONAL S.A RE DEKA-EURO PAGARANT	AGOSTINI ANTONIO	76.983
3677		DEKA INTERNATIONAL S.A RE DEKALUX-EUROPA	AGOSTINI ANTONIO	15.834
3679		DEKA INTERNATIONAL S.A. RE DEKA PRIVATE	AGOSTINI ANTONIO	1.600
3678		DEKA INTERNATIONAL S.A. RE DEKA-EUROPAVA	AGOSTINI ANTONIO	21.370
3674		DEKA INTERNATIONAL S.A. RE DEKA-EUROSTOC	AGOSTINI ANTONIO	49.044
3675		DEKA INTERNATIONAL S.A. RE DEKALUX-GLOBA	AGOSTINI ANTONIO	100.000
3629		DEKA INTL S.A GLOBALE AKTIEN LOWRISK	AGOSTINI ANTONIO	16.200
3729		DEKA INV GMBH RE A-ABAL 91-Fonds	AGOSTINI ANTONIO	17.050
3611		DEKA INV GMBH RE DONAU-LCR-FUNDMASTER	AGOSTINI ANTONIO	26.042
3648		DEKA INV RE MKG DEUTSCHLAND BALANCE	AGOSTINI ANTONIO	4.582
3597		DEKA INV. GMBH DEKA MSCI EUROPE UCITS ET	AGOSTINI ANTONIO	91.255
3656		DEKA INV. GMBH RE A-GOLDENE AUE-FONDS	AGOSTINI ANTONIO	8.749
3655		DEKA INV. GMBH RE BAUTZEN FUNDMASTER	AGOSTINI ANTONIO	65.000
3596		DEKA INV. GMBH RE DEKA ST.EUR.50 UCI ETF	AGOSTINI ANTONIO	19.557
3727		DEKA INV. GMBH RE ROLAND MASTERFONDS	AGOSTINI ANTONIO	22.361
3652		DEKA INV. RE A-STENDALER-ROLANDFONDS I	AGOSTINI ANTONIO	30.000
3603		DEKA INVEST - KOMMUNAL EUROLAND BALANCE	AGOSTINI ANTONIO	236.734
3582		DEKA INVEST DEKA EURO STOXX 50 - UCITS	AGOSTINI ANTONIO	18.223
3632		DEKA INVEST DEKA EURO STOXX 50 - UCITS	AGOSTINI ANTONIO	1.359.646
3586		DEKA INVEST DIVIDENDENSTRATEGIE	AGOSTINI ANTONIO	240.357
3665		DEKA INVEST GMBH DRUPA-FONDS	AGOSTINI ANTONIO	860

ASSEMBLEA ORDINARIA

10 MAGGIO 2018

Segreteria Societaria - Ufficio Titoli



Unica convocazione

Esito della votazione sul punto

Conferma incarico al Notaio

Elenco Favorevoli

SCHEDA	VPC	NOMINATIVO AZIONISTA	DELEGATO	NUMERO DI AZIONI TOTALE
3664		DEKA INVEST GMBH RE A-MUEHLEN FONDS	AGOSTINI ANTONIO	20.000
3610		DEKA INVEST GMBH RE A-VSA-FONDS	AGOSTINI ANTONIO	55.280
3641		DEKA INVEST GMBH RE AGR DENA	AGOSTINI ANTONIO	10.744
3594		DEKA INVEST GMBH RE BALANCE DYNAMISCH	AGOSTINI ANTONIO	14.100
3644		DEKA INVEST GMBH RE BODENSEE-FONDS	AGOSTINI ANTONIO	2.300
3601		DEKA INVEST GMBH RE DEKA-BAV-FONDS	AGOSTINI ANTONIO	3.425
3602		DEKA INVEST GMBH RE DEKA-BR 85	AGOSTINI ANTONIO	13.954
3637		DEKA INVEST MAULBRONN-STROMBERG-FONDS	AGOSTINI ANTONIO	8.300
3631		DEKA INVEST MBH VITUS FIRST VALUE FONDS	AGOSTINI ANTONIO	195.000
3661		DEKA INVEST RE A-CRISPINUS FOND	AGOSTINI ANTONIO	5.000
3630		DEKA INVEST RE DEKA TRUST BALANCED-FONDS	AGOSTINI ANTONIO	16.218
3595		DEKA INVEST RE DEKA-EUROLAND BALANCE	AGOSTINI ANTONIO	467.111
3639		DEKA INVEST RE DEKA-ZMV-FONDS	AGOSTINI ANTONIO	16.000
3666		DEKA INVEST RE KOMMUNAL-TUT-BALANCED -FO	AGOSTINI ANTONIO	782
3667		DEKA INVEST RE PRIVAT VORSORGE AS-FONDS	AGOSTINI ANTONIO	69.486
3598		DEKA INVEST RE/DEKAFUTUR-ERTRAG	AGOSTINI ANTONIO	3.100
3587		DEKA INVEST RE/DEKAFUTUR-WACHSTUM	AGOSTINI ANTONIO	16.563
3649		DEKA INVEST.GMBH RE A-HAM-FONDS	AGOSTINI ANTONIO	4.549
3600		DEKA INVESTGMBH RE MSCI EUROPE LC UCITS	AGOSTINI ANTONIO	14.332
3645		DEKA INVESTMENT GMBH RE A WITTRING LCR F	AGOSTINI ANTONIO	3.650
3657		DEKA INVESTMENT GMBH RE A-AMISIA-FONDS	AGOSTINI ANTONIO	30.000
3659		DEKA INVESTMENT GMBH RE A-ASD FONDS	AGOSTINI ANTONIO	12.000
3650		DEKA INVESTMENT GMBH RE A-GOTHA-FONDS	AGOSTINI ANTONIO	16.400

ASSEMBLEA ORDINARIA

10 MAGGIO 2018

Segreteria Societaria - Ufficio Titoli



Unica convocazione

Esito della votazione sul punto

Conferma incarico al Notaio

Elenco Favorevoli

SCHEDA	VPC	NOMINATIVO AZIONISTA	DELEGATO	NUMERO DI AZIONI TOTALE
3660		DEKA INVESTMENT GMBH RE A-KSK FULDA-FOND	AGOSTINI ANTONIO	40.000
3668		DEKA INVESTMENT GMBH RE A-SKGO-FONDS	AGOSTINI ANTONIO	6.384
3654		DEKA INVESTMENT GMBH RE A-SKGO-FONDS	AGOSTINI ANTONIO	7.386
3635		DEKA INVESTMENT GMBH RE AUW-FONDS	AGOSTINI ANTONIO	6.740
3662		DEKA INVESTMENT GMBH RE AWB-ES-FONDS	AGOSTINI ANTONIO	1.496
3646		DEKA INVESTMENT GMBH RE DEKA BIV-B	AGOSTINI ANTONIO	638
3728		DEKA INVESTMENT GMBH RE DEKA BIV-B	AGOSTINI ANTONIO	4.196
3636		DEKA INVESTMENT GMBH RE DEKA KSG FONDS	AGOSTINI ANTONIO	2.377
3669		DEKA INVESTMENT GMBH RE DEKA VALUE PLUS	AGOSTINI ANTONIO	72.034
3581		DEKA INVESTMENT GMBH RE DEKA-BASIS	AGOSTINI ANTONIO	9.000
3590		DEKA INVESTMENT GMBH RE DEKA-BR 100	AGOSTINI ANTONIO	245.230
3643		DEKA INVESTMENT GMBH RE DEKA-BR 20	AGOSTINI ANTONIO	1.408
3593		DEKA INVESTMENT GMBH RE DEKA-BR 35	AGOSTINI ANTONIO	37.572
3592		DEKA INVESTMENT GMBH RE DEKA-BR 55	AGOSTINI ANTONIO	8.171
3591		DEKA INVESTMENT GMBH RE DEKA-BR 75	AGOSTINI ANTONIO	19.405
3583		DEKA INVESTMENT GMBH RE DEKA-DIVIDEND VA	AGOSTINI ANTONIO	89.226
3607		DEKA INVESTMENT GMBH RE DEKA-EUROPABOND	AGOSTINI ANTONIO	180.934
3584		DEKA INVESTMENT GMBH RE DEKA-MULTIASSET INCOME	AGOSTINI ANTONIO	185.000
3588		DEKA INVESTMENT GMBH RE DEKAFUTUR-CHANCE	AGOSTINI ANTONIO	17.000
3589		DEKA INVESTMENT GMBH RE DEKAFUTUR-CHANCE	AGOSTINI ANTONIO	24.880
3663		DEKA INVESTMENT GMBH RE DOHAMUN-FONDS DER IHK ZU DORTMUND	AGOSTINI ANTONIO	900
3658		DEKA INVESTMENT GMBH RE LANDSBERG-FONDS	AGOSTINI ANTONIO	10.900
3640		DEKA INVESTMENT GMBH RE PRODEKA	AGOSTINI ANTONIO	144.000

ASSEMBLEA ORDINARIA

10 MAGGIO 2018

Segreteria Societaria - Ufficio Titoli



Unica convocazione

Esito della votazione sul punto

Conferma incarico al Notaio

Elenco Favorevoli

SCHEDA	VPC	NOMINATIVO AZIONISTA	DELEGATO	NUMERO DI AZIONI TOTALE
3647		DEKA INVESTMENT GMBH RE S BROKER 1 FONDS AGOSTINI ANTONIO		10.700
3638		DEKA INVESTMENT GMBH RE VER 03-FONDS AGOSTINI ANTONIO		1.599
3653		DEKA INVESTMENT GMBH RE WESPA-MASTERFOND AGOSTINI ANTONIO		57.700
3599		DEKA INVESTMENT MBH RE PKBMF AGOSTINI ANTONIO		19.000
3642		DEKA KIRCHHEIM UNTER TECK FONDS AGOSTINI ANTONIO		1.600
2893		DEKA MASTER HAEK I AGOSTINI ANTONIO		48.913
2894		DEKA MASTER HAEK I AGOSTINI ANTONIO		131.782
3497		DELI GROUP FOOD ROSICA MASSIMO		720
1536		DELTASHARES S+P INTERNATIONAL MANAGED RISK ETF AGOSTINI ANTONIO		37.837
1282		DELUXE CORPORATION MASTER TRUST ROSICA MASSIMO		58.504
37		DEP QF SSGA NONUS EQUITY B1 ROSICA MASSIMO		11.378
38		DEP QF SSGA NONUS EQUITY B2 ROSICA MASSIMO		9.953
35		DEP QF SSGA NONUS EQUITY H1 ROSICA MASSIMO		10.174
36		DEP QF SSGA NONUS EQUITY R2 ROSICA MASSIMO		17.646
1794		DEPARTMENT OF STATE LANDS ROSICA MASSIMO		136.566
1274		DESJARDINS TACTICAL BALANCED FUND AGOSTINI ANTONIO		3.839
1719		DEUTSCHE ASS MGMT INVEST. MIT TEILGESE. FOR FIX INC AND ALT AGOSTINI ANTONIO		32.374
47		DEUTSCHE ASSET AND WEALTH MANAGEMENT INVESTMENT GMBH ON BEHALF FONDS DCG EQ AGOSTINI ANTONIO		23.939
1714		DEUTSCHE ASSET MNGM INV GMBH FOR ALBATROS FONDS OP AGOSTINI ANTONIO		7.599
1473		DEUTSCHE ASSET MNGM INV GMBH FOR DEAM FONDS AVD 2 AGOSTINI ANTONIO		6.985
1469		DEUTSCHE ASSET MNGM INV GMBH FOR DEAM FONDS BBR1 AGOSTINI ANTONIO		43.200
1214		DEUTSCHE ASSET MNGM INV GMBH FOR DEAM FONDS BBS AGOSTINI ANTONIO		14.600
1476		DEUTSCHE ASSET MNGM INV GMBH FOR DEAM FONDS NRRR AGOSTINI ANTONIO		10.500

ASSEMBLEA ORDINARIA

10 MAGGIO 2018

Segreteria Societaria - Ufficio Titoli



Unica convocazione

Esito della votazione sul punto

Conferma incarico al Notaio

Elenco Favorevoli

SCHEDA	VPC	NOMINATIVO AZIONISTA	DELEGATO	NUMERO DI AZIONI TOTALE
1475		DEUTSCHE ASSET MNGM INV GMBH FOR DEAM FONDS PKN 2	AGOSTINI ANTONIO	192.758
1554		DEUTSCHE ASSET MNGM INV GMBH FOR DEAM FONDS PKN 2	AGOSTINI ANTONIO	306.453
1472		DEUTSCHE ASSET MNGM INV GMBH FOR DEAM-FONDS BG 2	AGOSTINI ANTONIO	8.000
1556		DEUTSCHE ASSET MNGM INV GMBH FOR DEAM-FONDS BPT	AGOSTINI ANTONIO	296.100
1478		DEUTSCHE ASSET MNGM INV GMBH FOR DEAM-FONDS CPT	AGOSTINI ANTONIO	20.000
1465		DEUTSCHE ASSET MNGM INV GMBH FOR DEAM-FONDS FES	AGOSTINI ANTONIO	25.000
1559		DEUTSCHE ASSET MNGM INV GMBH FOR DEAM-FONDS GSK 1	AGOSTINI ANTONIO	27.000
1558		DEUTSCHE ASSET MNGM INV GMBH FOR DEAM-FONDS PAL 1	AGOSTINI ANTONIO	22.000
1552		DEUTSCHE ASSET MNGM INV GMBH FOR DEAM-FONDS PG EQ	AGOSTINI ANTONIO	77.747
1470		DEUTSCHE ASSET MNGM INV GMBH FOR DEAM-FONDS PPC EQ	AGOSTINI ANTONIO	44.104
1466		DEUTSCHE ASSET MNGM INV GMBH FOR DEAM-FONDS PPC GEQ	AGOSTINI ANTONIO	7.148
1468		DEUTSCHE ASSET MNGM INV GMBH FOR DEAWM-FONDS BW GERMANY	AGOSTINI ANTONIO	9.700
1471		DEUTSCHE ASSET MNGM INV GMBH FOR GCB PENSION FUND GERMANY	AGOSTINI ANTONIO	25.966
1715		DEUTSCHE ASSET MNGM INV GMBH FOR LOEWEN AKTIENFONDS	AGOSTINI ANTONIO	30.000
1718		DEUTSCHE ASSET MNGM INV GMBH FOR MULTI-INDEX EQUITY FUND	AGOSTINI ANTONIO	18.076
1716		DEUTSCHE ASSET MNGM INV GMBH FOR OPPENHEIM DYNAMIC EUROPE BAL	AGOSTINI ANTONIO	27.259
1477		DEUTSCHE ASSET MNGM INV GMBH FOR STIFTUNGSFONDS SVC 1	AGOSTINI ANTONIO	9.062
1474		DEUTSCHE ASSET MNGM INV GMBH FOR STIFTUNGSFONDS SVOP	AGOSTINI ANTONIO	14.441
1713		DEUTSCHE ASSET MNGM INV GMBH FOR VERMOEGENSMNGM RENDITE OP	AGOSTINI ANTONIO	69.166
1693		DEUTSCHE ASSET MNGM S.A. FOR ARERO - DER WELTFONDS	AGOSTINI ANTONIO	34.569
1694		DEUTSCHE ASSET MNGM S.A. FOR DWS ETOILE	AGOSTINI ANTONIO	12.051
1717		DEUTSCHE AST MGMNT INVEST GMBH FR DEUTSCH AM QUANT EQ EUROLAND	AGOSTINI ANTONIO	61.449
1377		DEUTSCHE EAFE EQUITY INDEX FUND	AGOSTINI ANTONIO	8.862

ASSEMBLEA ORDINARIA

10 MAGGIO 2018

Segreteria Societaria - Ufficio Titoli



Unica convocazione

Esito della votazione sul punto

Conferma incarico al Notaio

Elenco Favorevoli

SCHEDA	VPC	NOMINATIVO AZIONISTA	DELEGATO	NUMERO DI AZIONI TOTALE
1375		DEUTSCHE GLOBAL INCOME BUILDER FUND	AGOSTINI ANTONIO	65.074
1376		DEUTSCHE GLOBAL INCOME BUILDER VIP	AGOSTINI ANTONIO	11.750
1682		DEUTSCHE INVEST II	AGOSTINI ANTONIO	681.800
180		DEUTSCHE XTRK MSCI EMU HDG EQ ETF	AGOSTINI ANTONIO	20.176
318		DEUTSCHE XTRK MSCI STH EUR HDG ETF	AGOSTINI ANTONIO	1.245
129		DEUTSCHE XTRKS MSCI ALL WORLD HDG	AGOSTINI ANTONIO	14.435
222		DEUTSCHE XTRKS MSCI EAFE CCYHDG	AGOSTINI ANTONIO	996.974
208		DEUTSCHE XTRKS MSCI EURO CCYHDG	AGOSTINI ANTONIO	408.459
2840		DEVELOPED INTERNATIONAL EQUITY SELECT ETF	AGOSTINI ANTONIO	2.305
3753		DEXIA PENSION FUND (DEXIA ASSET MANAGEME	AGOSTINI ANTONIO	2.162
2108		DFI LP EQUITY (PASSIVE)	ROSICA MASSIMO	872
3814		DI TEODORO VITO		93
716		DI TOMMASO SERGIO		2.350
1256		DIGNITY HEALTH	AGOSTINI ANTONIO	108.116
1257		DIGNITY HEALTH RETIREMENT PLAN TRUST	AGOSTINI ANTONIO	149.715
2913		DILL COFONDS	AGOSTINI ANTONIO	26.000
273		DIOCESE OF VENICE PENSION PLAN AND TRUST	AGOSTINI ANTONIO	9.484
2583		DIVERSIFIE ACTIONS 50-65 DU CD	AGOSTINI ANTONIO	23.564
1594		DIVERSIFIED MARKETS (2010) POOLED FUND TRUST	AGOSTINI ANTONIO	26.095
3463		DNCA INVEST	ROSICA MASSIMO	890.000
3464		DNCA INVEST	ROSICA MASSIMO	1.883.001
3470		DNCA MF VALUE EUROPE	ROSICA MASSIMO	251.000
3471		DNCA VALUE EUROPE	ROSICA MASSIMO	1.771.890

ASSEMBLEA ORDINARIA

10 MAGGIO 2018

Segreteria Societaria - Ufficio Titoli



Unica convocazione

Esito della votazione sul punto

Conferma incarico al Notaio

Elenco Favorevoli

SCHEDA	VPC	NOMINATIVO AZIONISTA	DELEGATO	NUMERO DI AZIONI TOTALE
78		DO1F DOMTAR TWEEDY BROWNE	ROSICA MASSIMO	25.000
338		DOCF DOCF MONDRAIN	AGOSTINI ANTONIO	73.197
2106		DODDINGTON GLOBAL FUND LLC	ROSICA MASSIMO	228.444
2205		DOMINION RESOURCES INC. MASTER TRUST	ROSICA MASSIMO	123.182
696		DORI CARLO		1.120
554		DOUBLE BLACK DIAMOND OFFSHORE LTD.	AGOSTINI ANTONIO	519.715
305		DOW NL BRANDES	ROSICA MASSIMO	248.688
3738		DPAM CAP EQU EMU INDEX	ROSICA MASSIMO	609.634
3736		DPAM CAPITAL B EQUITIES EUROPE INDEX	ROSICA MASSIMO	222.594
3737		DPAM DBI-RTD EQUITIES EMU	ROSICA MASSIMO	107.825
245		DREYFUS INTERNATIONAL STOCK INDEX FUND	AGOSTINI ANTONIO	102.527
52		DRMA LTD	AGOSTINI ANTONIO	137.159
327		DRXF FRANKLIN INTL	ROSICA MASSIMO	78.836
925		DT INTERNATIONAL STOCK INDEX FUND ONE	AGOSTINI ANTONIO	184.898
2253		DUKE ENERGY CORPORATION MASTER RETIREMENT TRUST	ROSICA MASSIMO	90.516
407		DUKE ENERGY QUALIFIED NUCLEAR DECOMMISSIONING	ROSICA MASSIMO	58.430
1136		DUPONT PENSION TRUST	AGOSTINI ANTONIO	12.716
223		DVHF DIV RSK HI DIV GL EQ	AGOSTINI ANTONIO	1.254
2107		DYNASTY INVEST, LTD	ROSICA MASSIMO	4.959
3634		Deka A-DIM-Wetzlar-Fonds	AGOSTINI ANTONIO	8.071
3651		Deka Invest. A-Nordhausen 2-Fonds	AGOSTINI ANTONIO	5.657
2255		EAST BAY MUNICIPAL UTILITY DISTRICT	ROSICA MASSIMO	91.629
1956		EAST RIDING PENSION FUND	AGOSTINI ANTONIO	120.000

ASSEMBLEA ORDINARIA

10 MAGGIO 2018

Segreteria Societaria - Ufficio Titoli



Unica convocazione

Esito della votazione sul punto

Conferma incarico al Notaio

Elenco Favorevoli

SCHEDA	VPC	NOMINATIVO AZIONISTA	DELEGATO	NUMERO DI AZIONI TOTALE
1957		EAST RIDING PENSION FUND	ROSICA MASSIMO	233.805
1301		EATON VANCE TAX-MANAGED GLOBAL BUY-WRITE OPPORTUNITIES FUND	AGOSTINI ANTONIO	351.386
243		ECBSEG	ROSICA MASSIMO	100.847
827		ECOFI ACTIONS SCR	AGOSTINI ANTONIO	24.116
2351		EDINBURGH PARTNERS GLOBAL OPPORTUNITY TRUST PLC	AGOSTINI ANTONIO	297.051
2371		EDINBURGH PARTNERS OPPORTUNITIES FUND PLC	AGOSTINI ANTONIO	2.211
2370		EDINBURGH PARTNERS OPPORTUNITIES FUND PLC	AGOSTINI ANTONIO	7.947
2369		EDINBURGH PARTNERS OPPORTUNITIES FUND PLC	AGOSTINI ANTONIO	114.527
2368		EDINBURGH PARTNERS OPPORTUNITIES FUND PLC	AGOSTINI ANTONIO	170.590
875		EGEPARGNE 2	AGOSTINI ANTONIO	34.265
409		ELECTRICAL WORKERS LOCAL NO 26 PENSION TRUST FUND	AGOSTINI ANTONIO	59.796
857		ELITE INTER-PHARMCTIONS	AGOSTINI ANTONIO	67.101
1989		EMERGENCY SERVICES SUPERANNUATION SCHEME	ROSICA MASSIMO	9.120
2088		EMPLOYEES RETIREMENT FUND OF THE CITY OF DALLAS	ROSICA MASSIMO	21.150
2087		EMPLOYEES RETIREMENT FUND OF THE CITY OF DALLAS	AGOSTINI ANTONIO	46.964
128		EMPLOYEES RETIREMENT SYSTEM OF TEXAS	AGOSTINI ANTONIO	376.301
2258		EMPLOYEES' RETIREMENT FUND OF THE CITY OF FORT WORTH	ROSICA MASSIMO	160.156
457		ENERGY INSURANCE MUTUAL LIMITED	ROSICA MASSIMO	13.905
458		ENERGY INSURANCE MUTUAL LIMITED	AGOSTINI ANTONIO	35.532
2985		ENHANCED INDEX INTERNATIONAL SHARE FUND	AGOSTINI ANTONIO	65.185
369		ENSIGN PEAK OSAM INTL EQUITY	AGOSTINI ANTONIO	90.952
838		EPARGNE EQUILIBRE FCPE	AGOSTINI ANTONIO	24.310
841		EPARGNE PRUDENCE THALES	AGOSTINI ANTONIO	55.630

ASSEMBLEA ORDINARIA

10 MAGGIO 2018

Segreteria Societaria - Ufficio Titoli



Unica convocazione

Esito della votazione sul punto

Conferma incarico al Notaio

Elenco Favorevoli

SCHEDA	VPC	NOMINATIVO AZIONISTA	DELEGATO	NUMERO DI AZIONI TOTALE
3295	EPS		ROSICA MASSIMO	5.050
3294	EPS		ROSICA MASSIMO	14.896
3297	EPS		ROSICA MASSIMO	50.157
3615	EQ ADV TRUST-EQ/OPPENHEIMER		AGOSTINI ANTONIO	629.652
3617	EQ ADVISORS TRUST - ATM INTERNATIONAL MA		AGOSTINI ANTONIO	74.696
3241	EQ ADVISORS TRUST - ATM INTERNATIONAL MA		ROSICA MASSIMO	175.189
3249	EQ ADVISORS TRUST - AXA INTERNATIONAL CORE MANAGED VOLATILITY PORTFOLIO		ROSICA MASSIMO	145.655
3250	EQ ADVISORS TRUST - AXA INTERNATIONAL CORE MANAGED VOLATILITY PORTFOLIO		ROSICA MASSIMO	207.600
3247	EQ ADVISORS TRUST-AXA GLOBAL EQ MANAGED		ROSICA MASSIMO	112.734
3242	EQ ADVISORS TRUST-AXA INTL.MANAGED VOLAT		ROSICA MASSIMO	340.726
3259	EQ ADVISORS TRUST: EQ/PUTNAM INTERNA		ROSICA MASSIMO	228.236
3246	EQ.ADVISORS TR AXA TEMPLE GLOB EQ M VO P		ROSICA MASSIMO	27.667
3252	EQ.ADVISORS TR AXA TEMPLE GLOB EQ M VO P		ROSICA MASSIMO	170.086
3614	EQ.ADVISORS TRUST-AXA NATURAL RESOURCES		AGOSTINI ANTONIO	20.075
3682	EQ.ADVISORS TRUST-AXA/AB DYNAMIC GROWTH		AGOSTINI ANTONIO	21.734
3681	EQ.ADVISORS TRUST-AXA/AB DYNAMIC GROWTH		AGOSTINI ANTONIO	96.079
685	EQUIPSUPER		AGOSTINI ANTONIO	74.936
555	ERGOS OFFSHORE I LTD CO HARNEYS CORPORATE SERVICES		AGOSTINI ANTONIO	2
2208	ERIKA GLAZER		AGOSTINI ANTONIO	11.200
188	ERYF ATIVO CAPITAL		ROSICA MASSIMO	3.620
210	ESPS EDF EGS MFS		ROSICA MASSIMO	43.159
2599	ETOILE ACTIONS RENDEMENT		AGOSTINI ANTONIO	13
2600	ETOILE ENERGIE EUROPE		AGOSTINI ANTONIO	14

ASSEMBLEA ORDINARIA

10 MAGGIO 2018

Segreteria Societaria - Ufficio Titoli



Unica convocazione

Esito della votazione sul punto

Conferma incarico al Notaio

Elenco Favorevoli

SCHEDA	VPC	NOMINATIVO AZIONISTA	DELEGATO	NUMERO DI AZIONI TOTALE
2597		ETOILE GESTION	AGOSTINI ANTONIO	15
2604		ETOILE MATIERES PREMIERES	AGOSTINI ANTONIO	72.214
2601		ETOILE SECTORIELLE EUROPE	AGOSTINI ANTONIO	13
3428		EULER HERMES PATRIMONIA	ROSICA MASSIMO	454.866
933		EURIZON AZIONI AREA EURO	TREVISAN DARIO	43.341
1089		EURIZON AZIONI ITALIA	TREVISAN DARIO	137.000
934		EURIZON AZIONI ITALIA	TREVISAN DARIO	908.659
932		EURIZON GLOBAL MULTIASSET SELECTION SETTEMBRE 2022	TREVISAN DARIO	17.300
931		EURIZON PIR ITALIA AZIONI	TREVISAN DARIO	82.780
935		EURIZON PROGETTO ITALIA 40	TREVISAN DARIO	864.540
936		EURIZON PROGETTO ITALIA 70	TREVISAN DARIO	788.870
1757		EURO EX-UK ALPHA TITLS FUND B	ROSICA MASSIMO	8.999
727		EURO VALEUR M	AGOSTINI ANTONIO	596.442
2853		EUROPEAN EQUITY FUND OF KOKUSAI TRUST INTERTRUST TRUSTEES	AGOSTINI ANTONIO	35.745
1765		EUROPEEX-CONTROVERSIAL WEAPONS EQUITY INDEX FUND B	ROSICA MASSIMO	357.262
244		EV CORP ABSOLUTE DIV INC	AGOSTINI ANTONIO	2.341
843		EVIAN A EQUILIBRE	AGOSTINI ANTONIO	11.958
833		EVOLUTIS	AGOSTINI ANTONIO	192.473
2209		EXELON CORPORATION DEF CONTRIBUTION RET PLANS MASTER TR	ROSICA MASSIMO	139.480
2239		EXELON CORPORATION EMPLOYEES BENEFIT TRUST FOR MNG EMPL	ROSICA MASSIMO	37.709
2083		EXELON CORPORATION NUCLEAR DECOMMISSION TRUST - NON TAX QUAL	ROSICA MASSIMO	836
2240		EXELON CORPORATION PENSION MASTER RETIREMENT TRUST	ROSICA MASSIMO	510.663
2043		EXELON FITZPATRICK NONQUALIFIED FUND	ROSICA MASSIMO	26.862

ASSEMBLEA ORDINARIA

10 MAGGIO 2018

Segreteria Societaria - Ufficio Titoli



Unica convocazione

Esito della votazione sul punto

Conferma incarico al Notaio

Elenco Favorevoli

SCHEDA	VPC	NOMINATIVO AZIONISTA	DELEGATO	NUMERO DI AZIONI TOTALE
2044		EXELON FITZPATRICK QUALIFIED FUND	ROSICA MASSIMO	1.763
2207		EXELON PEACH BOTTOM UNIT 1 QUALIFIED FUND	ROSICA MASSIMO	1.551
3501		F F M 26	ROSICA MASSIMO	1.469
3530		FAMEM F	ROSICA MASSIMO	1.091
1937		FAMILY INVESTMENTS CHILD TRUST FUND	ROSICA MASSIMO	71.835
1938		FAMILY INVESTMENTS GLOBAL ICVC FAMILY BALANCED INT FUND	ROSICA MASSIMO	54.026
221		FARMERS GROUP INC 401 K SAVINGS PLAN	ROSICA MASSIMO	263.746
2648		FAZIO ALFREDO		2
865		FC CARPIMKO	AGOSTINI ANTONIO	86.961
2134		FCM INTERNATIONAL LLC	ROSICA MASSIMO	4.457
3515		FCP 6347	ROSICA MASSIMO	1.527
3045		FCP AFER ACTIONS EURO	AGOSTINI ANTONIO	3.377.934
3052		FCP AG2R LA MONDIALE ACT EUROPE ISR	AGOSTINI ANTONIO	710.000
3051		FCP ALM ACT ZONE EUR ISR	AGOSTINI ANTONIO	2.700.000
3044		FCP ALM ACTIONS EURO	AGOSTINI ANTONIO	1.124.301
730		FCP AMUNDI ACTIONS EUROPE ISR	AGOSTINI ANTONIO	42.301
741		FCP AMUNDI ACTIONS FRANCE ISR	AGOSTINI ANTONIO	15.097
782		FCP AMUNDI ACTIONS RESSOURCES NATURELLES	AGOSTINI ANTONIO	15
728		FCP AMUNDI ACTIONS RESTRUCTURATIONS	AGOSTINI ANTONIO	878.721
734		FCP AMUNDI EUROPE MONDE	AGOSTINI ANTONIO	10.463
889		FCP AMUNDI HORIZON	AGOSTINI ANTONIO	263.318
834		FCP AMUNDI PULSACTIONS	AGOSTINI ANTONIO	381.393
731		FCP AMUNDI RENDEMENT PLUS	AGOSTINI ANTONIO	177.998

ASSEMBLEA ORDINARIA

10 MAGGIO 2018

Segreteria Societaria - Ufficio Titoli



Unica convocazione

Esito della votazione sul punto

Conferma incarico al Notaio

Elenco Favorevoli

SCHEDA	VPC	NOMINATIVO AZIONISTA	DELEGATO	NUMERO DI AZIONI TOTALE
786	FCP ARCA FLORILEGE		AGOSTINI ANTONIO	50.000
3522	FCP ARPEGE ACTIONS		ROSICA MASSIMO	10.500
3514	FCP ASSOC GROUPE SAINT SAUVEUR		ROSICA MASSIMO	1.782
3034	FCP ASTORG CROISSANCE LARGE CAP EURO		AGOSTINI ANTONIO	81.997
3065	FCP ASTORG FLEXIBLE ALLOCATION		AGOSTINI ANTONIO	61.881
3478	FCP AVENIR ALIZES		ROSICA MASSIMO	920
3046	FCP AVIVA INVESTORS RESERVE EUROPE		AGOSTINI ANTONIO	1.045.822
3521	FCP BEL VAL		ROSICA MASSIMO	50.000
885	FCP BERRI ACTIONS		AGOSTINI ANTONIO	107.321
3036	FCP BNP PARIBAS ACTIONS EUROLAND		AGOSTINI ANTONIO	307.763
3037	FCP BNP PARIBAS ACTIONS EUROPE		AGOSTINI ANTONIO	11.024
859	FCP BOURBON 1		AGOSTINI ANTONIO	90.000
861	FCP BOURBON 4		AGOSTINI ANTONIO	38.484
3472	FCP BRONGNIART AVENIR		ROSICA MASSIMO	68.000
3480	FCP BRONGNIART RENDEMENT		ROSICA MASSIMO	240.000
3524	FCP BROUARDEL AVENIR		ROSICA MASSIMO	6.000
3561	FCP C ET A		ROSICA MASSIMO	1.500
3503	FCP C.A.A.A. 68		ROSICA MASSIMO	716
3567	FCP CAGNI		ROSICA MASSIMO	7.000
3017	FCP CAMGEST VALEURS EURO		AGOSTINI ANTONIO	591.365
3013	FCP CAMGEST.SIT.SPECIAL.		AGOSTINI ANTONIO	90.012
3560	FCP CAPSUGEL		ROSICA MASSIMO	3.000
869	FCP CARPIMKO EUROPE		AGOSTINI ANTONIO	135.687

ASSEMBLEA ORDINARIA

10 MAGGIO 2018

Segreteria Societaria - Ufficio Titoli



Unica convocazione

Esito della votazione sul punto

Conferma incarico al Notaio

Elenco Favorevoli

SCHEDA	VPC	NOMINATIVO AZIONISTA	DELEGATO	NUMERO DI AZIONI TOTALE
884		FCP CAVEC GROUPAMA DIVERSIFIE	AGOSTINI ANTONIO	75.280
3559		FCP CH RIVER LABORATOIRES FRANCE	ROSICA MASSIMO	2.624
3477		FCP CM-CIC EURO ACTIONS	ROSICA MASSIMO	180.261
870		FCP CNP GGR	AGOSTINI ANTONIO	9.645
765		FCP COLOMBES 6	AGOSTINI ANTONIO	115.968
3529		FCP CONGREGATION DES SOEURS DE LA CROIX	ROSICA MASSIMO	373
726		FCP COVEA FINANCE ACTI EUROPE	ROSICA MASSIMO	497.780
824		FCP COVEA FINANCE ACTIONS EUROPE	INSTIT II ROSICA MASSIMO	974.778
725		FCP COVEA FINANCE INVESTISSEMENT	ROSICA MASSIMO	485.130
755		FCP CPR ACTIVE EUROPE	AGOSTINI ANTONIO	105.238
742		FCP CPR CONSOMMATEUR ACTIONNAIRE	AGOSTINI ANTONIO	21.106
761		FCP CPR EUROLAND PREMIUM	AGOSTINI ANTONIO	227.734
745		FCP CPR EUROPE NOUVELLE	AGOSTINI ANTONIO	631.103
3558		FCP CRYOSTAR FRANCE	ROSICA MASSIMO	502
3495		FCP DAY SOLVAY	ROSICA MASSIMO	9.900
3491		FCP DEPRAT RENDEMENT	ROSICA MASSIMO	14.000
3509		FCP DIATEC	ROSICA MASSIMO	4.400
758		FCP DORVAL CONVICTIONS	AGOSTINI ANTONIO	180.790
756		FCP DORVAL CONVICTIONS PEA	AGOSTINI ANTONIO	37.418
904		FCP ECUREUIL RETRAITE EURO ACTIONS 4	AGOSTINI ANTONIO	130.000
3557		FCP EPSON FRANCE DIVERSIFIE	ROSICA MASSIMO	3.000
3519		FCP EPTA	ROSICA MASSIMO	3.317
3076		FCP ERAFP ACTIONS EUROS4 EDRAM	AGOSTINI ANTONIO	3.706.300

ASSEMBLEA ORDINARIA

10 MAGGIO 2018

Segreteria Societaria - Ufficio Titoli



Unica convocazione

Esito della votazione sul punto

Conferma incarico al Notaio

Elenco Favorevoli

SCHEDA	VPC	NOMINATIVO AZIONISTA	DELEGATO	NUMERO DI AZIONI TOTALE
880		FCP ERISA DIVERSIFIE 2	AGOSTINI ANTONIO	100.000
3570		FCP ES GESTION EQUILIBRE	ROSICA MASSIMO	171.330
3571		FCP ES TEMPERE	ROSICA MASSIMO	21.000
3556		FCP ESSO DIVERSIFIE	ROSICA MASSIMO	40.000
3555		FCP EUROP ASSISTANCE DIVERSIFIE	ROSICA MASSIMO	1.160
3502		FCP FACE	ROSICA MASSIMO	667
3518		FCP FAMILLE GOETSCHY	ROSICA MASSIMO	449
860		FCP FDRN AMUNDI	AGOSTINI ANTONIO	49.271
763		FCP FEDERAL CROISSANCE	AGOSTINI ANTONIO	188.000
764		FCP FEDERAL OPTIMAL	AGOSTINI ANTONIO	129.600
3569		FCP GAILLON 130 30	ROSICA MASSIMO	24.934
3474		FCP GAILLON RENDEMENT	ROSICA MASSIMO	35.000
3475		FCP GAILLON RENDEMENT	ROSICA MASSIMO	157.824
3025		FCP GAN EUROSTRATEGIE	AGOSTINI ANTONIO	26.427
3027		FCP GAN FRANCE SELECT	AGOSTINI ANTONIO	20.996
3011		FCP GERISO	AGOSTINI ANTONIO	8.078
3552		FCP GESTION PLACEMENT 1	ROSICA MASSIMO	743
3031		FCP GR.NORD EST ACTIONS	AGOSTINI ANTONIO	28.620
3030		FCP GROUPAMA CR ACTIONS EUROS	AGOSTINI ANTONIO	32.861
3029		FCP GROUPAMA CR GENOVA 1	AGOSTINI ANTONIO	67.079
3023		FCP GROUPAMA GRAND EST	AGOSTINI ANTONIO	8.707
3551		FCP GROUPE FORD FRANCE	ROSICA MASSIMO	3.700
3550		FCP GUTENBERG	ROSICA MASSIMO	2.377

ASSEMBLEA ORDINARIA

10 MAGGIO 2018

Segreteria Societaria - Ufficio Titoli



Unica convocazione

Esito della votazione sul punto

Conferma incarico al Notaio

Elenco Favorevoli

SCHEDA	VPC	NOMINATIVO AZIONISTA	DELEGATO	NUMERO DI AZIONI TOTALE
836		FCP HAMELIN DIVERSIFIE FLEX I	AGOSTINI ANTONIO	27.000
837		FCP HAMELIN DIVERSIFIE FLEX II	AGOSTINI ANTONIO	24.530
757		FCP HSBC DYNAFLEXIBLE	AGOSTINI ANTONIO	190.953
878		FCP ICARE	AGOSTINI ANTONIO	104.409
3056		FCP IRCOM RETRAITE DIVERSIFIE	AGOSTINI ANTONIO	87.740
3564		FCP JCD FIVE	ROSICA MASSIMO	5.500
3531		FCP JET SERVICES	ROSICA MASSIMO	10.000
3525		FCP JPA	ROSICA MASSIMO	4.200
3060		FCP MAM EUROPA SELECT	AGOSTINI ANTONIO	75.000
3058		FCP MAM OPTIMA 25 125	AGOSTINI ANTONIO	50.000
3059		FCP MAM TERRA NOSTRA	AGOSTINI ANTONIO	4.000
3066		FCP MICHELET UK TUNNEL	AGOSTINI ANTONIO	36.532
872		FCP NATEXIS PERFORMANCE 9	AGOSTINI ANTONIO	42.694
868		FCP NATIXIS IONIS	AGOSTINI ANTONIO	15.792
3526		FCP OFFENSIF AIR LIQUIDE EXPANS	ROSICA MASSIMO	15.625
783		FCP PALATINE ACTIONS EUROPE	AGOSTINI ANTONIO	35.000
3024		FCP PARIS VAL DE LOIRE ACTIONS EURO	AGOSTINI ANTONIO	34.647
3548		FCP PATRIMOINE PLACEMENT 2	ROSICA MASSIMO	653
3547		FCP PATRIMOINE PLACEMENT 3	ROSICA MASSIMO	2.174
3546		FCP PATRIMOINE PLACEMENT 5	ROSICA MASSIMO	1.036
3545		FCP PIPE LINE SUD EUROPEEN	ROSICA MASSIMO	2.479
887		FCP PORT ROYAL EQUILIBRE	AGOSTINI ANTONIO	46.892
898		FCP PORTFOLIO LCR ACTIONS	AGOSTINI ANTONIO	16.285

ASSEMBLEA ORDINARIA

10 MAGGIO 2018

Segreteria Societaria - Ufficio Titoli



Unica convocazione

Esito della votazione sul punto

Conferma incarico al Notaio

Elenco Favorevoli

SCHEDA	VPC	NOMINATIVO AZIONISTA	DELEGATO	NUMERO DI AZIONI TOTALE
890		FCP PREDICA ISR MONDE	AGOSTINI ANTONIO	15.142
3507		FCP PRIEURE MARQUET	ROSICA MASSIMO	1.697
3516		FCP PYRENEES GLOBAL	ROSICA MASSIMO	8.000
3050		FCP REGARD SEL.ACT EURO.	AGOSTINI ANTONIO	260.000
873		FCP RSI EURO P	AGOSTINI ANTONIO	463.851
3490		FCP SAINT ARBOGAST	ROSICA MASSIMO	1.611
3063		FCP SAINT MARTIN N1	AGOSTINI ANTONIO	111.698
3062		FCP SAKKARAH 6	AGOSTINI ANTONIO	50.000
3487		FCP SCORE 2012	ROSICA MASSIMO	1.465
3563		FCP SCORE 620	ROSICA MASSIMO	692
3544		FCP SCORE AD BESANCON	ROSICA MASSIMO	792
3543		FCP SCORE AUMEX	ROSICA MASSIMO	1.776
3542		FCP SCORE GALIEN	ROSICA MASSIMO	2.831
3505		FCP SCORE IMPALA	ROSICA MASSIMO	1.334
3523		FCP SCORE M A R S	ROSICA MASSIMO	83
3541		FCP SCORE M O	ROSICA MASSIMO	643
3489		FCP SCORE MARIE JOSEPH	ROSICA MASSIMO	2.467
3540		FCP SCORE ORMESSON	ROSICA MASSIMO	2.320
3539		FCP SCORE PILLAUD	ROSICA MASSIMO	849
3538		FCP SCORE SAINT JOSEPH	ROSICA MASSIMO	575
3496		FCP SCORE SAXE	ROSICA MASSIMO	3.121
3493		FCP SCORE SIGMA	ROSICA MASSIMO	3.810
3537		FCP SCORE THANRY	ROSICA MASSIMO	606

ASSEMBLEA ORDINARIA

10 MAGGIO 2018

Segreteria Societaria - Ufficio Titoli



Unica convocazione

Esito della votazione sul punto

Conferma incarico al Notaio

Elenco Favorevoli

SCHEDA	VPC	NOMINATIVO AZIONISTA	DELEGATO	NUMERO DI AZIONI TOTALE
3500		FCP SEQUOIA	ROSICA MASSIMO	2.000
3520		FCP SERENIS ALLEGRO 1120	ROSICA MASSIMO	20.000
3494		FCP SERENIS MEZZO 1112	ROSICA MASSIMO	3.900
3047		FCP SYCOMORE L/S MARKET NEUTRAL	AGOSTINI ANTONIO	43.000
769		FCP TERRE D'AVENIR EQUILIBRE	AGOSTINI ANTONIO	36.885
3481		FCP TRANSAT PATRIMOINE 2	ROSICA MASSIMO	120.000
3565		FCP TROUVU	ROSICA MASSIMO	217
3033		FCP UBS F EURO OPPORT UNCON PEA EUR	AGOSTINI ANTONIO	39.636
3504		FCP UEM DIVERSIFICATION	ROSICA MASSIMO	643
3485		FCP UNION EUROPE	ROSICA MASSIMO	682.600
3483		FCP UNION FRANCE	ROSICA MASSIMO	164.443
3476		FCP UNION LONG SHORT EUROPE	ROSICA MASSIMO	55.593
871		FCP VILLIERS ALLEGRO	AGOSTINI ANTONIO	220.301
896		FCP VILLIERS DIAPASON	AGOSTINI ANTONIO	30.578
3028		FCP WALLON	AGOSTINI ANTONIO	55.863
3492		FCPE ACCOR DIVERSIFIE	ROSICA MASSIMO	4.351
3499		FCPE AI DIVERSIFIE	ROSICA MASSIMO	2.245
850		FCPE AMUNDI LABEL DYNAMIQUE	AGOSTINI ANTONIO	37.236
842		FCPE AMUNDI LABEL EQUILIBRE	AGOSTINI ANTONIO	39.701
849		FCPE AMUNDI LABEL PRUDENCE	AGOSTINI ANTONIO	22.494
750		FCPE AMUNDI PREM PATRIMOINE	AGOSTINI ANTONIO	190.560
737		FCPE AMUNDI RESA ACTIONS EURO	AGOSTINI ANTONIO	246.418
738		FCPE AMUNDI RESA ACTIONS EUROPE	AGOSTINI ANTONIO	5.685

ASSEMBLEA ORDINARIA

10 MAGGIO 2018

Segreteria Societaria - Ufficio Titoli



Unica convocazione

Esito della votazione sul punto

Conferma incarico al Notaio

Elenco Favorevoli

SCHEDA	VPC	NOMINATIVO AZIONISTA	DELEGATO	NUMERO DI AZIONI TOTALE
736		FCPE AMUNDI RESA ACTIONS FRANCE	AGOSTINI ANTONIO	47.701
744		FCPE AMUNDI RESA ESG ACTIONS EURO	AGOSTINI ANTONIO	555.681
3574		FCPE AREVA ACTIONS	ROSICA MASSIMO	48.505
3498		FCPE BARCLAYS DIVERIFIE ACTIONS	ROSICA MASSIMO	5.227
3568		FCPE BARCLAYS DIVERIFIE ACTIONS	ROSICA MASSIMO	6.773
3562		FCPE COFACE	ROSICA MASSIMO	5.000
3528		FCPE CONVERGENCE ACTIONS EUROPE	ROSICA MASSIMO	200
840		FCPE DYNAMIQUE JAS HENNESSY & CO	AGOSTINI ANTONIO	10.131
3527		FCPE FONCIL	ROSICA MASSIMO	12.270
3513		FCPE GROUPE SAMSE	ROSICA MASSIMO	10.000
3012		FCPE HORIZON EP. ACTION	AGOSTINI ANTONIO	27.300
830		FCPE JUNON ACTIONS OBLIGATIONS	AGOSTINI ANTONIO	62.992
3566		FCPE LAGARDERE PUBLICITE AUDIO	ROSICA MASSIMO	800
3506		FCPE LES TROIS FONTAINES	ROSICA MASSIMO	3.200
877		FCPE NATIXIS ES ACTIONS EURO	AGOSTINI ANTONIO	98.301
874		FCPE SAFRAN DYNAMIQUE	AGOSTINI ANTONIO	60.410
886		FCPE SAIPEM ACTIONS	AGOSTINI ANTONIO	6.000
881		FCPE TECHNIP DYNAMIQUE	AGOSTINI ANTONIO	24.630
882		FCPE TECHNIP EQUILIBRE	AGOSTINI ANTONIO	27.455
3042		FCPE TOTAL ACTIONS EUROPEENNES	AGOSTINI ANTONIO	300.000
3005		FD INTERNATIONAL SHARE FUND 1	AGOSTINI ANTONIO	70.185
768		FDA 18 ACTIONS	AGOSTINI ANTONIO	100.077
770		FDC A2 POCHE TITRES	AGOSTINI ANTONIO	66.941

ASSEMBLEA ORDINARIA 10 MAGGIO 2018

Segreteria Societaria - Ufficio Titoli



Unica convocazione

Esito della votazione sul punto

Conferma incarico al Notaio

Elenco Favorevoli

SCHEDA	VPC NOMINATIVO AZIONISTA	DELEGATO	NUMERO DI AZIONI TOTALE
1509	FEDERATED CITY EMPLOYEES RETIREMENT SYSTEM	AGOSTINI ANTONIO	8.180
231	FEDERATED INTERNATIONAL LEADERS FD	ROSICA MASSIMO	2.380.358
3764	FEDERATED UNIT TRUST	AGOSTINI ANTONIO	18.300
3766	FEDERATED UNIT TRUST	AGOSTINI ANTONIO	80.100
3765	FEDERATED UNIT TRUST	AGOSTINI ANTONIO	101.500
3767	FEDERATED UNIT TRUST	AGOSTINI ANTONIO	123.900
1300	FEDEX CORPORATION EMPLOYEES PENSION TRUST	AGOSTINI ANTONIO	287.490
2109	FIDDLER PARTNERS LLC	ROSICA MASSIMO	1.864
799	FIDELIA ASSISTANCE	ROSICA MASSIMO	4.386
1450	FIDELITY COMMONWEALTH TRUST II:FIDELITY INTE ENHANCED INDEX FD	AGOSTINI ANTONIO	494.423
1451	FIDELITY COVINGTON TRUST - FIDELITY CORE DIVIDEND ETF	AGOSTINI ANTONIO	4.195
2806	FIDELITY FUNDS SICAV	AGOSTINI ANTONIO	219.106
2805	FIDELITY FUNDS SICAV	AGOSTINI ANTONIO	2.535.869
2851	FIDELITY GROUP TRUST FOR EMPLOYEE BEN PL	AGOSTINI ANTONIO	1.078.039
3342	FIDELITY INVESTMENT FUNDS - FIDELITY INDEX EUROPE	AGOSTINI ANTONIO	126.024
3339	FIDELITY INVESTMENT FUNDS - FIDELITY MONEYBUILDER WORLD INDEX FUND	AGOSTINI ANTONIO	64.669
1294	FIDELITY NORTHSTAR FUND	ROSICA MASSIMO	1.500.000
2810	FIDELITY POC VALUE UNCONSTRAINED	AGOSTINI ANTONIO	358
2823	FIDELITY PURITAN TF LOW PRICE STOCK FUND	AGOSTINI ANTONIO	7.348.974
262	FIDELITY PURITAN TRUST FIDELITY LOW PRICED STOCK K6 FUND	ROSICA MASSIMO	397.332
1122	FIDELITY RUTLAND SQUARE TR II: STRAT ADV INT MULTI-MANAGER F	ROSICA MASSIMO	6.282
1124	FIDELITY RUTLAND SQUARETRUST II: STRATEGIC ADVISERS INT F	AGOSTINI ANTONIO	568.100
1123	FIDELITY RUTLAND SQUARETRUST II: STRATEGIC ADVISERS INT F	ROSICA MASSIMO	609.924

ASSEMBLEA ORDINARIA

10 MAGGIO 2018

Segreteria Societaria - Ufficio Titoli



Unica convocazione

Esito della votazione sul punto

Conferma incarico al Notaio

Elenco Favorevoli

SCHEDA	VPC	NOMINATIVO AZIONISTA	DELEGATO	NUMERO DI AZIONI TOTALE
1125		FIDELITY RUTLAND SQUARETRUST II: STRATEGIC ADVISERS INT F	AGOSTINI ANTONIO	751.622
2821		FIDELITY SAL ST FIDELITY GLOBAL EX US IN	AGOSTINI ANTONIO	500.679
2176		FIDELITY SALEM STREET TRUST FIDELITY SERIES GLOBAL EX U.S. INDEX FUND	AGOSTINI ANTONIO	651.989
74		FIDELITY SALEM STREET TRUST FIDELITY SAI INTERNATIONAL INDEXFUND	AGOSTINI ANTONIO	1.351.996
2175		FIDELITY SALEM STREET TRUST: FIDELITY FLEX INTERN INDEX FUND	AGOSTINI ANTONIO	23.038
2835		FIDELITY SALEM STREET TRUST: SPARTAN TOTAL INTERNATIONAL INDEX FUND	AGOSTINI ANTONIO	101.618
2846		FIDELITY UCITS II ICAV	AGOSTINI ANTONIO	618
2847		FIDELITY UCITS II ICAV	AGOSTINI ANTONIO	1.364
3604		FIDUCIARY TRUST COMPANY INTERNATIONAL AS	AGOSTINI ANTONIO	334
247		FIRE AND POLICE PENSION ASSOCIATION OF COLORADO	AGOSTINI ANTONIO	46.794
2256		FIREMEN'S ANNUITY & BENEFIT FUND OF CHICAGO	ROSICA MASSIMO	114.104
100		FIRST STATE INVESTMENTS ICVC FIRST STATE DIVERSIFIED GROWTH FUND	ROSICA MASSIMO	2.505
1991		FIRST STATE SUPERANNUATION SCHEME	ROSICA MASSIMO	48.141
1990		FIRST STATE SUPERANNUATION SCHEME	ROSICA MASSIMO	333.078
2819		FIRST TRUST EUROPE ALPHADEX FUND	AGOSTINI ANTONIO	163.034
2860		FIRST TRUST EUROZONE ALPHADEX ETF	AGOSTINI ANTONIO	29.354
2836		FIRST TRUST HORIZON MANAGED VOLATILITY D	AGOSTINI ANTONIO	21.715
1663		FLEXIBLE PORTFOLIO	AGOSTINI ANTONIO	70.000
3238		FLEXSHARES INTERNATIONAL QUALITY DIVIDEND DEFENSIVE INDEX FUND	ROSICA MASSIMO	25.666
3239		FLEXSHARES INTERNATIONAL QUALITY DIVIDEND INDEX FUND	ROSICA MASSIMO	25.885
3240		FLEXSHARES INTERNATIONAL QUALITY DIVIDEND INDEX FUND	ROSICA MASSIMO	330.400
3251		FLEXSHARES MORNINGSTAR DEVELOPED MARKETS	ROSICA MASSIMO	67.797
3233		FLEXSHARES MORNINGSTAR GLOBAL UPSTREAM N	ROSICA MASSIMO	2.513.838

ASSEMBLEA ORDINARIA

10 MAGGIO 2018

Segreteria Societaria - Ufficio Titoli



Unica convocazione

Esito della votazione sul punto

Conferma incarico al Notaio

Elenco Favorevoli

SCHEDA	VPC	NOMINATIVO AZIONISTA	DELEGATO	NUMERO DI AZIONI TOTALE
3262		FLEXSHARES STOXX GLOBAL ESG IMPACT INDEX	AGOSTINI ANTONIO	5.838
3408		FLF BALANCED LIFE FUND	ROSICA MASSIMO	18.272
3407		FLF BALANCED PENSION FUND	ROSICA MASSIMO	204.775
3409		FLF CAUTIOUS PENSION FUND	ROSICA MASSIMO	2.879
3411		FLF EUROPE EQUITY EX UK FUND	ROSICA MASSIMO	1.824.332
3410		FLF GLOBAL EQUITY FUND	ROSICA MASSIMO	383.566
3405		FLF STRATEGIC GLOBAL EQUITY FUND	ROSICA MASSIMO	293.523
463		FLORIDA BIRTH RELATED NEUROLOGICAL INJURY COMPENSATION ASSOCIATION	ROSICA MASSIMO	10.325
394		FLORIDA RETIREMENT SYSTEM	AGOSTINI ANTONIO	8.540
393		FLORIDA RETIREMENT SYSTEM	AGOSTINI ANTONIO	120.264
396		FLORIDA RETIREMENT SYSTEM	AGOSTINI ANTONIO	1.335.831
793		FLORISSIME EQUILIBRE RO	AGOSTINI ANTONIO	2.051
2013		FLOURISH INVESTMENT CORPORATION	AGOSTINI ANTONIO	220.537
2015		FLOURISH INVESTMENT CORPORATION	ROSICA MASSIMO	987.365
2012		FLOURISH INVESTMENT CORPORATION	AGOSTINI ANTONIO	1.025.512
2014		FLOURISH INVESTMENT CORPORATION	ROSICA MASSIMO	1.390.771
474		FONDAZIONE FINANZA ETICA	MEGGIOLARO MAURO	80
3465		FONDAZIONE ROMA SIF	ROSICA MASSIMO	135.974
3073		FONDS DE RESERVE POUR LES RETRAITES	AGOSTINI ANTONIO	82.248
3379		FONDS DE SOLIDARITE DES TRAV.QUEBEC FTQ	ROSICA MASSIMO	71.786
1273		FONDS PRIVE GPD ACTIONS INTERNATIONALES	AGOSTINI ANTONIO	90.000
2048		FORD MOTOR COMPANY DEFINED BENEFIT MASTER TRUST	ROSICA MASSIMO	34.814
2047		FORD MOTOR COMPANY DEFINED BENEFIT MASTER TRUST	ROSICA MASSIMO	59.768

ASSEMBLEA ORDINARIA

10 MAGGIO 2018

Segreteria Societaria - Ufficio Titoli



Unica convocazione

Esito della votazione sul punto

Conferma incarico al Notaio

Elenco Favorevoli

SCHEDA	VPC	NOMINATIVO AZIONISTA	DELEGATO	NUMERO DI AZIONI TOTALE
2293		FORD MOTOR COMPANY OF CANADA, LIMITED PENSION TRUST ROSICA MASSIMO		20.002
1948		FP RUSSELL INVESTMENTS ICVC-FP RUSSELL INV INT GROWTH ASSTS FD ROSICA MASSIMO		8.239
248		FPCF SSGA EDHEC	AGOSTINI ANTONIO	1.896
2045		FRANCISCAN ALLIANCE, INC	AGOSTINI ANTONIO	68.011
2046		FRANCISCAN ALLIANCE, INC	AGOSTINI ANTONIO	148.223
3224		FRANKLIN T.VARIABLE INS.PROD.FOREIGN VIP ROSICA MASSIMO		1.331.279
7		FRANKLIN TEMP SINOAM GLB GRW FD ROSICA MASSIMO		19.058
1304		FRANKLIN TEMPLETON ETF TRUST - FRANKLIN FTSE EUROPE ETF AGOSTINI ANTONIO		27.678
1306		FRANKLIN TEMPLETON ETF TRUST - FRANKLIN FTSE EUROPE HEDGED ETF AGOSTINI ANTONIO		8.631
1305		FRANKLIN TEMPLETON ETF TRUST - FRANKLIN FTSE ITALY ETF AGOSTINI ANTONIO		14.946
3784		FRANKLIN TEMPLETON INVESTMENT FUNDS AGOSTINI ANTONIO		127.800
3777		FRANKLIN TEMPLETON INVESTMENT FUNDS AGOSTINI ANTONIO		214.363
3775		FRANKLIN TEMPLETON INVESTMENT FUNDS AGOSTINI ANTONIO		305.700
3774		FRANKLIN TEMPLETON INVESTMENT FUNDS AGOSTINI ANTONIO		506.632
3782		FRANKLIN TEMPLETON INVESTMENT FUNDS AGOSTINI ANTONIO		649.765
3773		FRANKLIN TEMPLETON INVESTMENT FUNDS AGOSTINI ANTONIO		885.557
3783		FRANKLIN TEMPLETON INVESTMENT FUNDS AGOSTINI ANTONIO		929.763
3776		FRANKLIN TEMPLETON INVESTMENT FUNDS AGOSTINI ANTONIO		1.045.351
3778		FRANKLIN TEMPLETON INVESTMENT FUNDS AGOSTINI ANTONIO		7.961.700
3426		FRANKLIN TEMPLETON SHARIAH FUNDS 8A ROSICA MASSIMO		61.807
3228		FRANKLIN TEMPLETON VARIAB. INSURANCE ROSICA MASSIMO		1.507.144
2257		FRESNO COUNTY EMPLOYEES' RETIREMENT ASSOCIATION AGOSTINI ANTONIO		53.467
3414		FRIENDS LIFE AND PENSIONS LIMITED ROSICA MASSIMO		33.677

ASSEMBLEA ORDINARIA

10 MAGGIO 2018

Segreteria Societaria - Ufficio Titoli



Unica convocazione

Esito della votazione sul punto

Conferma incarico al Notaio

Elenco Favorevoli

SCHEDA	VPC	NOMINATIVO AZIONISTA	DELEGATO	NUMERO DI AZIONI TOTALE
3415		FRIENDS LIFE FUNDS LIMITED	ROSICA MASSIMO	379.875
1026		FRONTIERS INTERNATIONAL EQUITY POOL	ROSICA MASSIMO	23.529
154		FT DOW JONES GLOBAL SEL DIV IND FD	AGOSTINI ANTONIO	323.817
3403		FTSE ALL WORLD INDEX FUND	AGOSTINI ANTONIO	161.762
3377		FU715 FONDS INDUSTRIELLE ALLIANCE	AGOSTINI ANTONIO	44.435
3231		FUNDACAO CALOUSTE GULBENKIAN	ROSICA MASSIMO	58.579
2305		FUTURE FUND BOARD OF GUARDIANS FOR AND OBO THE MED RES FUT FD	ROSICA MASSIMO	24.854
2304		FUTURE FUND BOARD OF GUARDIANS FOR AND OBO THE MED RES FUT FD	ROSICA MASSIMO	304.520
2303		FUTURE FUND BOARD OF GUARDIANS FOR AND OBO THE MED RES FUT FD	ROSICA MASSIMO	320.638
2970		GA FUND L	AGOSTINI ANTONIO	5.547
1513		GAM INV MGMT (SWITZ) AG ON BEHALF OF SWIF EUROPE EQUITY INDEX	AGOSTINI ANTONIO	4.632
1347		GAM INV MGMT (SWITZERLAND) AG ON BEHALF OF GAM INSTITUTIONAL	AGOSTINI ANTONIO	9.000
1627		GAM INV MGT(SWI)AG OBO ZUR INV IN FDS-ZIF AKTIEN EUROPA PASSIV	AGOSTINI ANTONIO	97.921
1504		GAM INVESTMENT MANAGEMENT (SWITZERLAND) AG	AGOSTINI ANTONIO	110.106
3722		GAM INVESTMENT MNGT. (SWITZERLAND) AG ALS FONDSLEITUNG FUR DEN JB INST BVG/LPP 25 PLL	AGOSTINI ANTONIO	114.185
1506		GAM INVST MANAG (SWITZ) AG VI VORSORGEINV VI CORE AKTN AUSLAND	AGOSTINI ANTONIO	3.300
1695		GAM MULTISTOCK	AGOSTINI ANTONIO	1.343.177
1703		GAM STAR (LUX)	AGOSTINI ANTONIO	67.412
1702		GAM STAR (LUX)	AGOSTINI ANTONIO	655.643
493		GAM TLNTM EURPE LNG/SHRT FD C/O HARNEYS SERVICES, (CAYMAN) LIMITED	AGOSTINI ANTONIO	18.318
3139		GAMMA EMIRATES INVESTMENT L.L.C. EM	AGOSTINI ANTONIO	4.753
2210		GANNETT RETIREMENT PLAN MASTER TRUST	ROSICA MASSIMO	171.206
703		GARAU CLAUDIO		1.591

ASSEMBLEA ORDINARIA

10 MAGGIO 2018

Segreteria Societaria - Ufficio Titoli



Unica convocazione

Esito della votazione sul punto

Conferma incarico al Notaio

Elenco Favorevoli

SCHEDA	VPC	NOMINATIVO AZIONISTA	DELEGATO	NUMERO DI AZIONI TOTALE
2308		GARD COMMON CONTRACTUAL FUND	AGOSTINI ANTONIO	10.184
2701		GEN VMIX DYNAMIC PROTECT 80 C/O BNPP SCA	CARDINALI LUIGI	74.608
1800		GENERAL CONFERENCE CORPORATION OF SEVENTH DAY ADVENTISTS	AGOSTINI ANTONIO	100.562
1310		GENERAL ELECTRIC PENSION TRUST	AGOSTINI ANTONIO	139.333
1311		GENERAL ELECTRIC PENSION TRUST	AGOSTINI ANTONIO	215.125
2693		GENERALI AKTIV MIX ERTRAG	CARDINALI LUIGI	2.374
2733		GENERALI AMBITION	CARDINALI LUIGI	200.000
2714		GENERALI INVESTMENTS SICAV	CARDINALI LUIGI	14.363
2694		GENERALI INVESTMENTS SICAV	CARDINALI LUIGI	77.057
2711		GENERALI INVESTMENTS SICAV	CARDINALI LUIGI	198.000
2713		GENERALI INVESTMENTS SICAV	CARDINALI LUIGI	500.000
2695		GENERALI INVESTMENTS SICAV	CARDINALI LUIGI	1.690.193
2710		GENERALI MULTIPORTFOLIO SOLUTIONS SICAV	CARDINALI LUIGI	6.248
2712		GENERALI MULTIPORTFOLIO SOLUTIONS SICAV	CARDINALI LUIGI	9.650
2708		GENERALI SMART FUNDS SICAV	CARDINALI LUIGI	25.504
2709		GENERALI SMART FUNDS SICAV	CARDINALI LUIGI	40.282
556		GEOMETRIC FUNDS LLC	AGOSTINI ANTONIO	15
1156		GEORGE PUTNAM BALANCED FUND	ROSICA MASSIMO	118.233
743		GERER MULTIFACTORIEL EURO	AGOSTINI ANTONIO	10.000
59		GETF GABELLI GLOBAL GOLD	ROSICA MASSIMO	450.000
60		GETF GABELLI NR G I	ROSICA MASSIMO	61.500
68		GFXF GLOBEFLXINTLALLCAPTR	AGOSTINI ANTONIO	105.400
2707		GID FONDS AVAOT	CARDINALI LUIGI	76.701

ASSEMBLEA ORDINARIA

10 MAGGIO 2018

Segreteria Societaria - Ufficio Titoli



Unica convocazione

Esito della votazione sul punto

Conferma incarico al Notaio

Elenco Favorevoli

SCHEDA	VPC	NOMINATIVO AZIONISTA	DELEGATO	NUMERO DI AZIONI TOTALE
2703		GID FONDS AVAOT 2	CARDINALI LUIGI	35.003
2700		GID FONDS AVAOT 3	CARDINALI LUIGI	12.440
2698		GID FONDS CEAOT	CARDINALI LUIGI	816.970
2704		GID FONDS DLAET	CARDINALI LUIGI	93.290
2705		GID FONDS GLAKOR	CARDINALI LUIGI	137.775
2706		GID FONDS GPRET MULTIFLEX	CARDINALI LUIGI	2.237
2697		GID FONDS GPRET MULTIFLEX II	CARDINALI LUIGI	4.762
2702		GID FONDS GVMET	CARDINALI LUIGI	36.975
2699		GID-FONDS ALAET	CARDINALI LUIGI	530.300
2680		GIE ALLEANZA OBBLIGAZIONARIO	CARDINALI LUIGI	1.024.782
2681		GIE ALTO AZIONARIO	CARDINALI LUIGI	48.158
2732		GIE GEN EURO ACTIONS	CARDINALI LUIGI	72.015
3095		GIVI GLOBAL EQUITY FUND CLT AC	AGOSTINI ANTONIO	28.070
488		GLG EUROPEAN LONG SHORT FUND MAPLES CORPORATE SERVICES LIMITED	AGOSTINI ANTONIO	14.093
487		GLG EUROPEAN LONG-SHORT MASTER FUND LTD MAPLES CORPORATE SERVICES LIMITED	AGOSTINI ANTONIO	10.288
2559		GLOB DIVERSIFIED MULTIASET	AGOSTINI ANTONIO	23.734
56		GLOBAL ATLANTIC BLACKROCK DISCIPLINED INTERNATIONAL CORE PORTFOLIO	ROSICA MASSIMO	21.750
57		GLOBAL ATLANTIC GOLDMAN SACHSGLOBALEQUITY INSIGHTS PORTFOLIO	AGOSTINI ANTONIO	15.416
1048		GLOBAL DIVIDEND CLASS (SETANTA)	AGOSTINI ANTONIO	240.588
50		GLOBAL EQUITY ARROWSTREET	ROSICA MASSIMO	447.331
1052		GLOBAL EQUITY CLASS (SETANTA)	AGOSTINI ANTONIO	20.301
1766		GLOBAL EX US ALPHA TILTS FUND B	ROSICA MASSIMO	7.666
2572		GLOBAL HIGH INCOME EQ FD	AGOSTINI ANTONIO	63.170

ASSEMBLEA ORDINARIA

10 MAGGIO 2018

Segreteria Societaria - Ufficio Titoli



Unica convocazione

Esito della votazione sul punto

Conferma incarico al Notaio

Elenco Favorevoli

SCHEDA	VPC	NOMINATIVO AZIONISTA	DELEGATO	NUMERO DI AZIONI TOTALE
2866		GLOBAL X SCIENTIFIC BETA EUROPE ETF	AGOSTINI ANTONIO	1.562
494		GM TLNTM ENHCD ERP LNG/SHRT FD C/O HARNEYS SERVICES (CAYMAN)LIMITED	AGOSTINI ANTONIO	282.438
1206		GMAM GROUP PENSION TRUST II	AGOSTINI ANTONIO	125.830
1205		GMAM GROUP PENSION TRUST III	AGOSTINI ANTONIO	499.578
797		GMF ASSURANCES	ROSICA MASSIMO	312.489
796		GMF VIE	ROSICA MASSIMO	1.201.757
2023		GMO BENCHMARK-FREE FUND	AGOSTINI ANTONIO	3.475
1345		GMO INTERNATIONAL EQUITY FUND	AGOSTINI ANTONIO	3.284
39		GNPF COL EAFE GINNA Q	ROSICA MASSIMO	12.400
1683		GOLDMAN SACHS FUNDS	AGOSTINI ANTONIO	6.373
1685		GOLDMAN SACHS FUNDS	AGOSTINI ANTONIO	2.646.553
1684		GOLDMAN SACHS FUNDS	AGOSTINI ANTONIO	2.729.615
3264		GOLDMAN SACHS INTERNATIONAL EQUITY INSIGHTS FUND	AGOSTINI ANTONIO	1.293.216
1313		GOLDMAN SACHS PROFIT SHARING MASTER TRUST	ROSICA MASSIMO	69.235
1182		GOLDMAN SACHS TRST II-GOLDMAN SACHS MULTI-MNGR GLOBAL EQT FUND	AGOSTINI ANTONIO	2.488
3266		GOLDMAN SACHS TRUST - GOLDMAN SACHS INTE	AGOSTINI ANTONIO	13.633
1183		GOLDMAN SACHS TRUST II - MULTI-MANAGER INTERNL EQUITY FUND	ROSICA MASSIMO	78.355
1184		GOLDMAN SACHS TRUST- GOLDMAN SACHS GLOBAL MANAGED BETA FUND	AGOSTINI ANTONIO	3.938
3265		GOLDMAN SACHS TRUST-GOLDMAN SACHS INTERNATIONAL TAX MANAGED EQUITY FUND	AGOSTINI ANTONIO	355.405
3263		GOLDMAN SACHS VARIABLE INS TRUST - G SACHS STRATEGIC INTER EQUITY FUND	AGOSTINI ANTONIO	50.767
557		GOTHAM CAPITAL V LLC	AGOSTINI ANTONIO	744
358		GOUDSE LEVEN EV	ROSICA MASSIMO	42.500
1496		GOV OF HM THE SULTAN AND YANG DI-PERTUAN OF BRUNEI DARUSSALAM	ROSICA MASSIMO	113.826

ASSEMBLEA ORDINARIA

10 MAGGIO 2018

Segreteria Societaria - Ufficio Titoli



Unica convocazione

Esito della votazione sul punto

Conferma incarico al Notaio

Elenco Favorevoli

SCHEDA	VPC	NOMINATIVO AZIONISTA	DELEGATO	NUMERO DI AZIONI TOTALE
2189		GOVERNMENT EMPLOYEES SUPERANNUATION BOARD		
		ROSICA MASSIMO		50.922
2188		GOVERNMENT EMPLOYEES SUPERANNUATION BOARD		
		ROSICA MASSIMO		152.637
495		GOVERNMENT OF NORWAY		
		AGOSTINI ANTONIO		47.912.758
3289		GOVERNMENT SUPERANNUATION FUND		
		AGOSTINI ANTONIO		174.070
3624		GOVERNMENT SUPERANNUATION FUND		
		ROSICA MASSIMO		202.223
892		GRD 18 ACTIONS		
		AGOSTINI ANTONIO		51.546
160		GREAT WEST INTERNATIONAL INDEX FUND		
		AGOSTINI ANTONIO		160.913
475		GROTTI ALBERTO		100
779		GROUPAMA ASSET MANAGEMENT		
		AGOSTINI ANTONIO		89.763
895		GROUPAMA ASSET MANAGEMENT		
		AGOSTINI ANTONIO		159.737
1051		GROWTH AND INCOME CLASS (GWLIM)		
		AGOSTINI ANTONIO		20.929
1047		GROWTH AND INCOME FUND (GWLIM)		
		AGOSTINI ANTONIO		734
177		GS ACTIVE BETA INTL EQUITY ETF		
		AGOSTINI ANTONIO		37.881
178		GS ACTIVEBETA EUROPE ETF		
		AGOSTINI ANTONIO		6.031
266		GS KOKUSAI EQTY MASTER FD BNYMTCIL		
		AGOSTINI ANTONIO		135.944
27		GS TACS MARKET CONTINUOUS INTERNATIONAL		
		AGOSTINI ANTONIO		253.680
176		GSK TEMPLETON		
		ROSICA MASSIMO		292.659
1416		GTA PANTHER FUND L.P		
		AGOSTINI ANTONIO		18.793
1314		GUARDIAN DIVERSIFIED RESEARCH VIP FUND		
		ROSICA MASSIMO		27.501
1094		GUERRINI IVANO		2.000
2033		GUIDESTONE FUNDS INTERNATIONAL EQUITY FUND		
		AGOSTINI ANTONIO		100.000
2032		GUIDESTONE FUNDS INTERNATIONAL EQUITY FUND		
		AGOSTINI ANTONIO		104.985
3815		GUIDOTTI GIOVANNI		1

ASSEMBLEA ORDINARIA

10 MAGGIO 2018

Segreteria Societaria - Ufficio Titoli



Unica convocazione

Esito della votazione sul punto

Conferma incarico al Notaio

Elenco Favorevoli

SCHEDA	VPC	NOMINATIVO AZIONISTA	DELEGATO	NUMERO DI AZIONI TOTALE
2818		GUINNESS ATKINSON GLOBAL ENERGY FUND	AGOSTINI ANTONIO	54.890
3124		H.E.S.T. AUSTRALIA LIMITED	AGOSTINI ANTONIO	4.590
3126		H.E.S.T. AUSTRALIA LIMITED	AGOSTINI ANTONIO	33.214
3122		H.E.S.T. AUSTRALIA LIMITED	AGOSTINI ANTONIO	60.481
2180		HAGFORS LIMITED	ROSICA MASSIMO	19.800
2566		HALEVY A2	AGOSTINI ANTONIO	163.806
2565		HALEVY A3	AGOSTINI ANTONIO	220.000
2299		HALIFAX REGIONAL MUNICIPALITY MASTER TRUST	AGOSTINI ANTONIO	1.987
2297		HALIFAX REGIONAL MUNICIPALITY MASTER TRUST	AGOSTINI ANTONIO	5.811
2298		HALIFAX REGIONAL MUNICIPALITY MASTER TRUST	AGOSTINI ANTONIO	25.687
1321		HAND COMPOSITE EMPLOYEE BENEFIT TRUST	AGOSTINI ANTONIO	29.338
2874		HANG SENG BANK LIMITED - PRIVATE BANKING DIVISION	AGOSTINI ANTONIO	168.194
733		HARMO PLACEMENT 2	AGOSTINI ANTONIO	64.344
1012		HARMONY OVERSEAS EQUITY POOL	ROSICA MASSIMO	25.921
1329		HARTFORD HEALTHCARE CORP DEFINED BENEFIT MASTER TR AGREEMENT	ROSICA MASSIMO	49.760
1328		HARTFORD HEALTHCARE ENDOWMENT LLC	ROSICA MASSIMO	42.165
1324		HARTFORD INTERNATIONAL EQUITY FUND	ROSICA MASSIMO	40.063
1426		HARTFORD LIFE INSURANCE COMPANY	ROSICA MASSIMO	19.767
1389		HARTFORD MULTIFACTOR LOW VOLATILITY INTERNATIONAL EQUITY ETF	AGOSTINI ANTONIO	1.797
1507		HARTFORD SCHRODERS INTERNATIONAL MULTI-CAP VALUE FUND	ROSICA MASSIMO	317.672
1953		HBOS INTERNATIONAL INV FUNDS ICVC- EUROPEAN FUND	AGOSTINI ANTONIO	44.204
1114		HC CAPITAL TRUST - THE ESG GROWTH PORTFOLIO	AGOSTINI ANTONIO	29.606
1110		HC CAPITAL TRUST THE COMMODITY RETURNS STRATEGY PORTFOLIO	ROSICA MASSIMO	153.825

ASSEMBLEA ORDINARIA

10 MAGGIO 2018

Segreteria Societaria - Ufficio Titoli



Unica convocazione

Esito della votazione sul punto

Conferma incarico al Notaio

Elenco Favorevoli

SCHEDA	VPC	NOMINATIVO AZIONISTA	DELEGATO	NUMERO DI AZIONI TOTALE
1113		HC CAPITAL TRUST THE COMMODITY RETURNS STRATEGY PORTFOLIO	AGOSTINI ANTONIO	275.067
1115		HC CAPITAL TRUST- THE CATHOLIC SRI GROWTH PORTFOLIO	AGOSTINI ANTONIO	5.399
1112		HC CAPITAL TRUST- THE INSTITUTIONAL INTERNATIONAL EQUITY PTF	AGOSTINI ANTONIO	487.928
378		HEINZ PENSION PLAN FT	ROSICA MASSIMO	244.068
2133		HF FUND, LP	AGOSTINI ANTONIO	22.189
294		HGHF HGHLD EQ FRTRPLTN LLC	ROSICA MASSIMO	292.491
295		HGHF HGHLD PBINF WLNGTN	ROSICA MASSIMO	44.732
3713		HGIF GLOB EQ VOLATILY FO	AGOSTINI ANTONIO	199.871
296		HIGF HGHLD EQ FRTEMPLETON	ROSICA MASSIMO	188.351
297		HIGF HGHLD PBINF WLGTN CF	ROSICA MASSIMO	27.336
1111		HIRTLE CALLAGHAN TRUST INTERNATIONAL EQUITY PORTFOLIO	AGOSTINI ANTONIO	216.469
1503		HONG KONG HOUSING AUTHORITY	AGOSTINI ANTONIO	157.124
2099		HONG KONG SAR GOVERNMENT EXCHANGE FUND	ROSICA MASSIMO	413.558
2098		HONG KONG SAR GOVERNMENT EXCHANGE FUND	ROSICA MASSIMO	2.426.458
2097		HOSPITAL AUTHORITY PROVIDENT FUND SCHEME	ROSICA MASSIMO	326.693
558		HOSTPLUS POOLED SUPERANNUATION TRUST	ROSICA MASSIMO	19.270
559		HOSTPLUS POOLED SUPERANNUATION TRUST	ROSICA MASSIMO	19.330
271		HP INC MASTER TRUST	AGOSTINI ANTONIO	231.586
2340		HP INVEST COMMON CONTRACTUAL FUND	AGOSTINI ANTONIO	662.966
134		HRCR RPMT HAP RHUMBLINE EAFE	AGOSTINI ANTONIO	1.475
351		HRMF MFS INSTITUTIONAL AD	ROSICA MASSIMO	60.590
2066		HRW TESTAMENTARY TRUST NO 1	ROSICA MASSIMO	22.438
2076		HRW TESTAMENTARY TRUST NO 2	ROSICA MASSIMO	14.883

ASSEMBLEA ORDINARIA

10 MAGGIO 2018

Segreteria Societaria - Ufficio Titoli



Unica convocazione

Esito della votazione sul punto

Conferma incarico al Notaio

Elenco Favorevoli

SCHEDA	VPC	NOMINATIVO AZIONISTA	DELEGATO	NUMERO DI AZIONI TOTALE
2077		HRW TESTAMENTARY TRUST NO 2	AGOSTINI ANTONIO	16.609
2065		HRW TESTAMENTARY TRUST NO 3	ROSICA MASSIMO	17.512
2073		HRW TESTAMENTARY TRUST NO 4	ROSICA MASSIMO	12.948
2080		HRW TESTAMENTARY TRUST NO 5	ROSICA MASSIMO	7.161
2072		HRW TESTAMENTARY TRUST NO 6	ROSICA MASSIMO	7.024
2068		HRW TESTAMENTARY TRUST NO. 10	ROSICA MASSIMO	15.313
2069		HRW TESTAMENTARY TRUST NO. 11	ROSICA MASSIMO	7.065
2081		HRW TESTAMENTARY TRUST NO. 12	ROSICA MASSIMO	6.672
2078		HRW TESTAMENTARY TRUST NO. 7	ROSICA MASSIMO	14.324
2075		HRW TESTAMENTARY TRUST NO. 8	ROSICA MASSIMO	17.172
2074		HRW TESTAMENTARY TRUST NO. 9	ROSICA MASSIMO	15.203
2067		HRW TRUST NO 2 UAD 01/17/03	ROSICA MASSIMO	11.295
2082		HRW TRUST NO 3 UAD 01/17/03	ROSICA MASSIMO	11.924
2079		HRW TRUST NO 4 UAD 01/17/03	ROSICA MASSIMO	9.542
2090		HSBC - NORTH AMERICA (U.S.) PENSION TRUST	ROSICA MASSIMO	134.019
1941		HSBC AS TRUSTEE FOR SSGA EUROPE EX UK EQUITY TRACKER FUND	ROSICA MASSIMO	2.008.426
3303		HSBC AVB	ROSICA MASSIMO	3.425
2875		HSBC COLLECTIVE INVESTMENT TRUST HSBC EURO MULTI ASSET INCOME FUND	AGOSTINI ANTONIO	41.132
3423		HSBC ETFs PLC	AGOSTINI ANTONIO	83.176
3422		HSBC ETFs PLC 1 28 NORTH WALL QUAY	AGOSTINI ANTONIO	153.405
3427		HSBC ETFs PLC 25/28 NORTH WALL QUAY	AGOSTINI ANTONIO	76.309
3416		HSBC EUROPEAN INDEX FUND	AGOSTINI ANTONIO	593.284
2294		HSBC GLOBAL EQUITY FUND.	AGOSTINI ANTONIO	142.861

ASSEMBLEA ORDINARIA

10 MAGGIO 2018

Segreteria Societaria - Ufficio Titoli



Unica convocazione

Esito della votazione sul punto

Conferma incarico al Notaio

Elenco Favorevoli

SCHEDA	VPC	NOMINATIVO AZIONISTA	DELEGATO	NUMERO DI AZIONI TOTALE
3711		HSBC GLOBAL INVESTMENT FUNDS	AGOSTINI ANTONIO	11.202
3712		HSBC GLOBAL INVESTMENT FUNDS	AGOSTINI ANTONIO	11.293
3703		HSBC GLOBAL INVESTMENT FUNDS	AGOSTINI ANTONIO	16.297
3710		HSBC GLOBAL INVESTMENT FUNDS	AGOSTINI ANTONIO	39.592
3425		HSBC GLOBAL INVESTMENT FUNDS	AGOSTINI ANTONIO	46.117
3424		HSBC GLOBAL INVESTMENT FUNDS	AGOSTINI ANTONIO	150.521
3702		HSBC GLOBAL INVESTMENT FUNDS	AGOSTINI ANTONIO	27.454
3578		HSBC GLOBAL RESOURCES ENERGY MOTHER FUND	AGOSTINI ANTONIO	82.794
2876		HSBC GROUP HONG KONG LOCAL STAFF RETIREMENT BENEFIT SCHEME	AGOSTINI ANTONIO	11.733
1210		HSBC INKA INVESTMENT AG TGV FOR TGV LH STRATEGY	ROSICA MASSIMO	67.056
2295		HSBC INTERNATIONAL EQUITY POOLED FUND	AGOSTINI ANTONIO	284.828
2881		HSBC MANAGED BALANCED FUND	AGOSTINI ANTONIO	5.551
2880		HSBC MANAGED GROWTH FUND	AGOSTINI ANTONIO	9.913
2879		HSBC MANAGED STABLE FUND	AGOSTINI ANTONIO	681
2877		HSBC MANAGED STABLE GROWTH FUND	AGOSTINI ANTONIO	1.007
2884		HSBC POOLED INVESTMENT FUND HSBC POOLED GLOBAL EQUITY FUND	AGOSTINI ANTONIO	31.286
2349		HSBC UCITS COMMON CONTRACTUAL FUND	AGOSTINI ANTONIO	12.794
2887		HTHK AS TRUSTEE OF MANULIFE EUROPEAN EQUITY FUND	AGOSTINI ANTONIO	743.230
2051		HUBBELL INCORPORATED MASTER PENSION TRUST	AGOSTINI ANTONIO	151
1055		HYDRO ONE PENSION PLAN .	AGOSTINI ANTONIO	405.073
879		I.2.C. ACTIONS	AGOSTINI ANTONIO	161.000
3386		IA CLARINGTON GLOBAL VALUE FUND	AGOSTINI ANTONIO	52.492
2535		IADICICCO ANTONIO		1.600

ASSEMBLEA ORDINARIA

10 MAGGIO 2018

Segreteria Societaria - Ufficio Titoli



Unica convocazione

Esito della votazione sul punto

Conferma incarico al Notaio

Elenco Favorevoli

SCHEDA	VPC	NOMINATIVO AZIONISTA	DELEGATO	NUMERO DI AZIONI TOTALE
3156		IAG NRMA SUPERANNUATION PLAN	AGOSTINI ANTONIO	96.871
1791		IBM 401K PLUS PLAN	ROSICA MASSIMO	466.704
2306		IBM DIVERSIFIED GLOBAL EQUITY FUND	AGOSTINI ANTONIO	15.680
2307		IBM DIVERSIFIED GLOBAL EQUITY FUND	AGOSTINI ANTONIO	76.616
831		IBM FRANCE	AGOSTINI ANTONIO	47.000
832		IBM H	AGOSTINI ANTONIO	6.300
3191		IBM PERSONAL PENSION PLAN TRUST	AGOSTINI ANTONIO	15.073
3188		IBM PERSONAL PENSION PLAN TRUST	AGOSTINI ANTONIO	27.575
3217		IBM PERSONAL PENSION PLAN TRUST	AGOSTINI ANTONIO	146.777
1209		IBM RETIREMENT PLAN	ROSICA MASSIMO	12.900
3157		ICNSW INTERNATIONAL EQUITIES FUND	AGOSTINI ANTONIO	280.781
3735		II EQUITIES EURO	ROSICA MASSIMO	260.000
2262		ILLINOIS MUNICIPAL RETIREMENT FUND	ROSICA MASSIMO	23.320
2260		ILLINOIS MUNICIPAL RETIREMENT FUND	AGOSTINI ANTONIO	49.343
2261		ILLINOIS MUNICIPAL RETIREMENT FUND	AGOSTINI ANTONIO	967.712
2259		ILLINOIS MUNICIPAL RETIREMENT FUND	ROSICA MASSIMO	1.050.751
2404		ILLINOIS STATE BOARD OF INVESTMENT	ROSICA MASSIMO	241.983
1073		IMPERIAL INTERNATIONAL EQUITY POOL	AGOSTINI ANTONIO	35.909
1072		IMPERIAL INTERNATIONAL EQUITY POOL	AGOSTINI ANTONIO	70.320
1071		IMPERIAL INTERNATIONAL EQUITY POOL	ROSICA MASSIMO	862.165
1074		IMPERIAL OVERSEAS EQUITY POOL	ROSICA MASSIMO	49.837
368		IN8 COP TREAS PWP RHUMLINE MSCI	AGOSTINI ANTONIO	18.615
2536		INARCASSA - CASSA NAZIONALE DI PREVIDENZA ED ASSISTENZA PER	GRANATA ALFREDO	6.970.550

ASSEMBLEA ORDINARIA

10 MAGGIO 2018

Segreteria Societaria - Ufficio Titoli



Unica convocazione

Esito della votazione sul punto

Conferma incarico al Notaio

Elenco Favorevoli

SCHEDA	VPC	NOMINATIVO AZIONISTA	DELEGATO	NUMERO DI AZIONI TOTALE
1674	INDEXIQ		AGOSTINI ANTONIO	68.679
1673	INDEXIQ		AGOSTINI ANTONIO	93.244
411	INDIANA PUBLIC RETIREMENT SYSTEM		ROSICA MASSIMO	142.569
410	INDIANA PUBLIC RETIREMENT SYSTEM		AGOSTINI ANTONIO	326.896
412	INDIANA UNIVERSITY FOUNDATION	SHOWALTER HOUSE	ROSICA MASSIMO	82.925
2575	INDOCAM FLAMME		AGOSTINI ANTONIO	36.930
789	INDOSUEZ ALLOCATION PEA		AGOSTINI ANTONIO	87.610
791	INDOSUEZ EUROPE PATRIMOINE		AGOSTINI ANTONIO	130.380
790	INDOSUEZ EUROPE RENDEMENT		AGOSTINI ANTONIO	74.443
3375	INDUSTRIAL ALLIANCE INSURANCE E FINANZIA		AGOSTINI ANTONIO	435.028
2808	ING DIRECT		AGOSTINI ANTONIO	211.664
17	ING INVESTMENT MANAGEMENT		AGOSTINI ANTONIO	177.017
740	ING RENDEMENT EUROPE		AGOSTINI ANTONIO	90.000
1213	INSTITUTIONAL RETIREMENT TRUST		ROSICA MASSIMO	32.167
3626	INT FUND MANAG SA RE HASPA MULTIINVEST C		AGOSTINI ANTONIO	40.500
1357	INTECH GLOBAL ALL COUNTRY ENHANCED INDEX FUND LLC		AGOSTINI ANTONIO	629
1479	INTEL CORPORATION RETIREE MEDICAL PLAN TRUST		ROSICA MASSIMO	38.854
2151	INTER AMERICAN DEVELOPMENT BANK STAFF RETIREMENT FUND		AGOSTINI ANTONIO	76.638
1869	INTERNATIONAL ALPHA SELECT COMMON TRUST FUND		ROSICA MASSIMO	165.873
447	INTERNATIONAL BANK FOR RECONSTRUCTION AND DEVELOPMENT		AGOSTINI ANTONIO	7.342
450	INTERNATIONAL BANK FOR RECONSTRUCTION AND DEVELOPMENT		AGOSTINI ANTONIO	9.382
455	INTERNATIONAL BANK FOR RECONSTRUCTION AND DEVELOPMENT		ROSICA MASSIMO	18.504
453	INTERNATIONAL BANK FOR RECONSTRUCTION AND DEVELOPMENT		AGOSTINI ANTONIO	57.248

ASSEMBLEA ORDINARIA

10 MAGGIO 2018

Segreteria Societaria - Ufficio Titoli



Unica convocazione

Esito della votazione sul punto

Conferma incarico al Notaio

Elenco Favorevoli

SCHEDA	VPC	NOMINATIVO AZIONISTA	DELEGATO	NUMERO DI AZIONI TOTALE
448		INTERNATIONAL BANK FOR RECONSTRUCTION AND DEVELOPMENT ROSICA MASSIMO		16.971
451		INTERNATIONAL BANK FOR RECONSTRUCTION AND DEVELOPMENT ROSICA MASSIMO		30.461
454		INTERNATIONAL BANK FOR RECONSTRUCTION AND DEVELOPMENT ROSICA MASSIMO		203.756
446		INTERNATIONAL BANK FOR RECONSTRUCTION AND DEVELOPMENT AGOSTINI ANTONIO		15.972
449		INTERNATIONAL BANK FOR RECONSTRUCTION AND DEVELOPMENT AGOSTINI ANTONIO		20.958
452		INTERNATIONAL BANK FOR RECONSTRUCTION AND DEVELOPMENT AGOSTINI ANTONIO		168.254
560		INTERNATIONAL EQUITIES FUND AGOSTINI ANTONIO		12.220
1050		INTERNATIONAL EQUITY CLASS(PUTNAM) ROSICA MASSIMO		36.469
21		INTERNATIONAL EQUITY FUND AGOSTINI ANTONIO		100.848
2111		INTERNATIONAL EQUITY FUND ROSICA MASSIMO		35.422
3393		INTERNATIONAL EQUITY GROWTH POOL ROSICA MASSIMO		124.979
2110		INTERNATIONAL EXPATRIATE BENEFIT MASTER TRUST ROSICA MASSIMO		11.877
3625		INTERNATIONAL FUND MANAGEMENT S.A. RE HASPA MULTIINVEST ERTRAG AGOSTINI ANTONIO		2.160
3627		INTERNATIONAL FUND MANAGEMENT S.A. RE HASPA MULTIINVEST CHANGE AGOSTINI ANTONIO		12.520
3628		INTERNATIONAL FUND MANAGEMENT S.A. RE HASPA MULTIINVEST CHANGE AGOSTINI ANTONIO		33.990
3672		INTERNATIONAL FUND MANAGEMENT S.A. RE IF AGOSTINI ANTONIO		800.000
3676		INTERNATIONAL FUND MANGEMENT S.A. RE GLO AGOSTINI ANTONIO		4.300
3673		INTERNATIONAL FUND MANGEMENT S.A. RE IFM AGOSTINI ANTONIO		165.000
1171		INTERNATIONAL KAPITALANLAGEGESELLSCHAFT MBH FOR ENTSORGUNGSFDS ROSICA MASSIMO		787.193
1187		INTERNATIONAL MONETARY FUND ROSICA MASSIMO		49.437
1186		INTERNATIONAL MONETARY FUND ROSICA MASSIMO		49.765
2141		INTERNATIONAL MONETARY FUND RETIRED STAFF BENEFITS INVESTMENT ROSICA MASSIMO		3.388
2158		INTERNATIONAL MONETARY FUND STAFF RETIREMENT PLAN ROSICA MASSIMO		2.406

ASSEMBLEA ORDINARIA

10 MAGGIO 2018

Segreteria Societaria - Ufficio Titoli



Unica convocazione

Esito della votazione sul punto

Conferma incarico al Notaio

Elenco Favorevoli

SCHEDA	VPC	NOMINATIVO AZIONISTA	DELEGATO	NUMERO DI AZIONI TOTALE
2157		INTERNATIONAL MONETARY FUND STAFF RETIREMENT PLAN ROSICA MASSIMO		10.012
2159		INTERNATIONAL MONETARY FUND STAFF RETIREMENT PLAN ROSICA MASSIMO		17.000
1787		INTERNATIONAL PAPER CO COMMINGLED INVESTMENT GROUP TRUST ROSICA MASSIMO		93.206
1170		INTERNATIONAL PAPER CO COMMINGLED INVESTMENT GROUP TRUST ROSICA MASSIMO		355.165
1211		INTERNATIONALE KAG MBH FOR 189600 LIPPENCO ROSICA MASSIMO		11.000
1144		INTERNATIONALE KAPITAL MBH FOR LH-PRIVATRENTE-AKTIEN ROSICA MASSIMO		150.000
363		INTERNATIONALE KAPITALANLAGEGESELLSCHAFT MBH ACTING FOR ACCOUNT OF INKA PBEAKK ROSICA MASSIMO		157.308
3748		INTERNATIONALE KAPITALANLAGEGESELLSCHAFT ROSICA MASSIMO		34.900
2766		INTERNATIONALE KAPITALANLAGEGESELLSCHAFT MBH AGOSTINI ANTONIO		7.000
2765		INTERNATIONALE KAPITALANLAGEGESELLSCHAFT MBH AGOSTINI ANTONIO		10.000
2789		INTERNATIONALE KAPITALANLAGEGESELLSCHAFT MBH AGOSTINI ANTONIO		21.500
2772		INTERNATIONALE KAPITALANLAGEGESELLSCHAFT MBH AGOSTINI ANTONIO		35.373
2788		INTERNATIONALE KAPITALANLAGEGESELLSCHAFT MBH AGOSTINI ANTONIO		42.000
2773		INTERNATIONALE KAPITALANLAGEGESELLSCHAFT MBH AGOSTINI ANTONIO		80.000
2759		INTERNATIONALE KAPITALANLAGEGESELLSCHAFT MBH AGOSTINI ANTONIO		184.638
2770		INTERNATIONALE KAPITALANLAGEGESELLSCHAFT MBH AGOSTINI ANTONIO		200.000
364		INTERNATIONALE KAPITALANLAGEGESELLSCHAFT MBH ACTING FOR ACCOUNT OF INKA PBEAKK ROSICA MASSIMO		5.139
1129		INTERNATIONALE KAPITALANLAGEGESELLSCHAFT MBH FOR ANP INKA ROSICA MASSIMO		7.358
49		INTL EQUITY FUND MONDRIAN ROSICA MASSIMO		591.678
2603		INVESCO ASSET MANAGEMENT LIM. AGOSTINI ANTONIO		114.609
288		INVESCO FUNDS ROSICA MASSIMO		75.147
285		INVESCO FUNDS ROSICA MASSIMO		182.395
282		INVESCO FUNDS ROSICA MASSIMO		293.831

ASSEMBLEA ORDINARIA

10 MAGGIO 2018

Segreteria Societaria - Ufficio Titoli



Unica convocazione

Esito della votazione sul punto

Conferma incarico al Notaio

Elenco Favorevoli

SCHEDA	VPC	NOMINATIVO AZIONISTA	DELEGATO	NUMERO DI AZIONI TOTALE
283	INVESCO FUNDS		ROSICA MASSIMO	517.873
286	INVESCO FUNDS		ROSICA MASSIMO	3.537.539
287	INVESCO FUNDS		ROSICA MASSIMO	4.506.884
284	INVESCO FUNDS		ROSICA MASSIMO	5.603.030
1378	INVESCO GLOBAL TARGETED RETURNS FUND		ROSICA MASSIMO	8.780
1354	INVESCO MULTI SERIES FUNDS, LLC- INVESCO GLOBAL TARGETED		ROSICA MASSIMO	15.985
361	INVESCO PERPETUAL GLOBAL TARGETED INCOME FUND		ROSICA MASSIMO	10.439
561	INVESCO POOLED INVESTMENT FUND-GLOBAL STRATEGIC EQUITY FUND		ROSICA MASSIMO	415.756
2263	INVESTMENT MASTER TRUST OF EXELIS INC.		AGOSTINI ANTONIO	157.664
1034	INVESTORS GLOBAL NATURAL RESOURCES CLASS		ROSICA MASSIMO	45.000
460	IOWA PUBLIC EMPLOYEES RETIREMENT SYSTEM		AGOSTINI ANTONIO	11.888
3068	IPA CORPORATE ACTIONS AND INCOME		AGOSTINI ANTONIO	32.545
3000	IPAC SPEC INV STR INT SHARE STR no 9		AGOSTINI ANTONIO	118.141
2997	IPAC SPEC INV STR INT SHARESTRATEGY NO 1		AGOSTINI ANTONIO	7.034
3467	IPAC SPEC INV STR INT SHARESTRATEGY NO 1		ROSICA MASSIMO	331.540
2424	IPM UMBRELLA FUND		AGOSTINI ANTONIO	11.356
2423	IPM UMBRELLA FUND		AGOSTINI ANTONIO	13.428
175	IQ 50 PERCENT HEDGED FTSE EURO ETF		AGOSTINI ANTONIO	42.692
174	IQ 50 PERCENT HEDGED FTSE INTL ETF		AGOSTINI ANTONIO	92.813
137	IQ GLOBAL RESOURCES ETF		AGOSTINI ANTONIO	21.915
573	IRISH LIFE ASSURANCE PLC		AGOSTINI ANTONIO	120
577	IRISH LIFE ASSURANCE PLC		AGOSTINI ANTONIO	1.087
571	IRISH LIFE ASSURANCE PLC		AGOSTINI ANTONIO	1.249

ASSEMBLEA ORDINARIA

10 MAGGIO 2018

Segreteria Societaria - Ufficio Titoli



Unica convocazione

Esito della votazione sul punto

Conferma incarico al Notaio

Elenco Favorevoli

SCHEDA	VPC	NOMINATIVO AZIONISTA	DELEGATO	NUMERO DI AZIONI TOTALE
572		IRISH LIFE ASSURANCE PLC	AGOSTINI ANTONIO	1.515
583		IRISH LIFE ASSURANCE PLC	AGOSTINI ANTONIO	4.082
579		IRISH LIFE ASSURANCE PLC	AGOSTINI ANTONIO	6.705
580		IRISH LIFE ASSURANCE PLC	AGOSTINI ANTONIO	8.672
578		IRISH LIFE ASSURANCE PLC	AGOSTINI ANTONIO	10.609
574		IRISH LIFE ASSURANCE PLC	AGOSTINI ANTONIO	17.023
576		IRISH LIFE ASSURANCE PLC	AGOSTINI ANTONIO	18.377
581		IRISH LIFE ASSURANCE PLC	AGOSTINI ANTONIO	29.638
575		IRISH LIFE ASSURANCE PLC	AGOSTINI ANTONIO	30.188
582		IRISH LIFE ASSURANCE PLC	AGOSTINI ANTONIO	33.630
569		IRISH LIFE ASSURANCE PLC	AGOSTINI ANTONIO	48.668
566		IRISH LIFE ASSURANCE PLC	AGOSTINI ANTONIO	81.542
567		IRISH LIFE ASSURANCE PLC	AGOSTINI ANTONIO	118.392
584		IRISH LIFE ASSURANCE PLC	AGOSTINI ANTONIO	226.165
568		IRISH LIFE ASSURANCE PLC	AGOSTINI ANTONIO	467.058
570		IRISH LIFE ASSURANCE PLC	AGOSTINI ANTONIO	576.241
3399		IRISH LIFE ASSURANCE PLC	AGOSTINI ANTONIO	37.957
565		IRISH LIFE ASSURANCE.	AGOSTINI ANTONIO	14.134
562		IRISH LIFE ASSURANCE.	AGOSTINI ANTONIO	14.523
563		IRISH LIFE ASSURANCE.	AGOSTINI ANTONIO	58.273
564		IRISH LIFE ASSURANCE.	AGOSTINI ANTONIO	1.043.870
3211		ISHARES ALLCOUNTRY EQUITY INDEX FUND	ROSICA MASSIMO	11.252
1733		ISHARES CORE MSCI EAFE ETF	ROSICA MASSIMO	8.301.221

ASSEMBLEA ORDINARIA

10 MAGGIO 2018

Segreteria Societaria - Ufficio Titoli



Unica convocazione

Esito della votazione sul punto

Conferma incarico al Notaio

Elenco Favorevoli

SCHEDA	VPC	NOMINATIVO AZIONISTA	DELEGATO	NUMERO DI AZIONI TOTALE
1737		ISHARES CORE MSCI EAFE IMI INDEX ETF	ROSICA MASSIMO	215.049
1739		ISHARES CORE MSCI EUROPE ETF	ROSICA MASSIMO	640.984
1735		ISHARES CORE MSCI INTERNATIONAL DEVELOPED MARKETS ETF	ROSICA MASSIMO	109.895
1734		ISHARES CORE MSCI TOTAL INTERNATIONAL STOCK ETF	ROSICA MASSIMO	920.967
1741		ISHARES EDGE MSCI INTL SIZE FACTOR ETF	ROSICA MASSIMO	286
1740		ISHARES EDGE MSCI INTL VALUE FACTOR ETF	ROSICA MASSIMO	35.163
3190		ISHARES EDGE MSCI WORLD MINIMUM VOLATILI	AGOSTINI ANTONIO	274
2882		ISHARES EURO STOXX 50 INDEX ETF	AGOSTINI ANTONIO	3.488
1723		ISHARES EUROPE ETF	ROSICA MASSIMO	771.713
1726		ISHARES GLOBAL ENERGY ETF	ROSICA MASSIMO	1.299.092
1743		ISHARES GLOBAL MONTHLY DIVIDEND INDEX ETF (CAD-HEDGED)	ROSICA MASSIMO	51.770
1914		ISHARES I INV MIT TGV F ISHS ST EUROPE600 OIL+GAS UCITS ETF DE	ROSICA MASSIMO	5.133.724
1891		ISHARES II PUBLIC LIMITED COMPANY	ROSICA MASSIMO	21.688
1887		ISHARES II PUBLIC LIMITED COMPANY	ROSICA MASSIMO	30.606
1879		ISHARES II PUBLIC LIMITED COMPANY	ROSICA MASSIMO	398.898
1878		ISHARES II PUBLIC LIMITED COMPANY	ROSICA MASSIMO	511.367
1883		ISHARES II PUBLIC LIMITED COMPANY	ROSICA MASSIMO	1.417.893
1877		ISHARES II PUBLIC LIMITED COMPANY	ROSICA MASSIMO	5.262.922
1888		ISHARES III PUBLIC LIMITED COMPANY	ROSICA MASSIMO	217.330
1885		ISHARES III PUBLIC LIMITED COMPANY	ROSICA MASSIMO	875.612
1742		ISHARES INTERNATIONAL FUNDAMENTAL INDEX ETF	ROSICA MASSIMO	63.796
1730		ISHARES INTERNATIONAL SELECT DIVIDEND ETF	ROSICA MASSIMO	5.010.881
1894		ISHARES IV PUBLIC LIMITED COMPANY	ROSICA MASSIMO	105.097

ASSEMBLEA ORDINARIA

10 MAGGIO 2018

Segreteria Societaria - Ufficio Titoli



Unica convocazione

Esito della votazione sul punto

Conferma incarico al Notaio

Elenco Favorevoli

SCHEDA	VPC	NOMINATIVO AZIONISTA	DELEGATO	NUMERO DI AZIONI TOTALE
1899		ISHARES IV PUBLIC LIMITED COMPANY	ROSICA MASSIMO	256.612
1721		ISHARES MSCI ACWI ETF	ROSICA MASSIMO	421.064
1722		ISHARES MSCI ACWI EX US ETF	ROSICA MASSIMO	346.753
1731		ISHARES MSCI DEVELOPED WORLD INDEX FUND	ROSICA MASSIMO	54.967
1724		ISHARES MSCI EAFE ETF	ROSICA MASSIMO	13.142.381
1725		ISHARES MSCI EAFE VALUE ETF	ROSICA MASSIMO	2.267.433
1738		ISHARES MSCI EUROPE IMI INDEX ETF	ROSICA MASSIMO	69.228
1727		ISHARES MSCI EUROZONE ETF	ROSICA MASSIMO	7.080.040
1732		ISHARES MSCI GLOBAL ENERGY PRODUCERS ETF	ROSICA MASSIMO	36.496
1728		ISHARES MSCI ITALY CAPPED ETF	ROSICA MASSIMO	4.404.789
1729		ISHARES MSCI KOKUSAI ETF	ROSICA MASSIMO	10.125
1736		ISHARES MSCI WORLD ETF	ROSICA MASSIMO	33.367
1880		ISHARES PUBLIC LIMITED COMPANY	ROSICA MASSIMO	15.858
1881		ISHARES PUBLIC LIMITED COMPANY	ROSICA MASSIMO	27.616
1901		ISHARES PUBLIC LIMITED COMPANY	ROSICA MASSIMO	139.464
1886		ISHARES PUBLIC LIMITED COMPANY	ROSICA MASSIMO	318.798
1884		ISHARES PUBLIC LIMITED COMPANY	ROSICA MASSIMO	1.007.581
1890		ISHARES V PUBLIC LIMITED COMPANY	ROSICA MASSIMO	20.294
1882		ISHARES V PUBLIC LIMITED COMPANY	ROSICA MASSIMO	35.675
1889		ISHARES V PUBLIC LIMITED COMPANY	ROSICA MASSIMO	128.145
1892		ISHARES VI PUBLIC LIMITED COMPANY	ROSICA MASSIMO	36.150
1893		ISHARES VI PUBLIC LIMITED COMPANY	ROSICA MASSIMO	61.588
1900		ISHARES VII PLC	ROSICA MASSIMO	13.709

ASSEMBLEA ORDINARIA

10 MAGGIO 2018

Segreteria Societaria - Ufficio Titoli



Unica convocazione

Esito della votazione sul punto

Conferma incarico al Notaio

Elenco Favorevoli

SCHEDA	VPC	NOMINATIVO AZIONISTA	DELEGATO	NUMERO DI AZIONI TOTALE
1898		ISHARES VII PLC	ROSICA MASSIMO	177.531
1896		ISHARES VII PLC	ROSICA MASSIMO	698.020
1897		ISHARES VII PLC	ROSICA MASSIMO	1.115.366
1895		ISHARES VII PLC	ROSICA MASSIMO	4.209.286
3182		ISHARES WHOLESALE INTERN EQ INDEX FUND	AGOSTINI ANTONIO	167.650
3192		ISHARES WHOLESALE SCREENED INT EQ IND F	AGOSTINI ANTONIO	20.664
1035		IUOE LOCAL 793 MEMBERS PENSION BENEFIT TRUST OF ONTARIO	AGOSTINI ANTONIO	40.241
110		IVY PROSHARES MSCI ACWI INDEX FUND	AGOSTINI ANTONIO	3.810
2179		IWA - FOREST INDUSTRY LONG TERM DISABILITY PLAN	AGOSTINI ANTONIO	115.200
751		IXIS EURO ACTIONS	AGOSTINI ANTONIO	357.533
2578		IXIS FLAMME	AGOSTINI ANTONIO	51.124
586		JANUS CAPITAL FUNDS PLC - JANUS GLOBAL ADAPTIVE MULTI-ASSET FUND	AGOSTINI ANTONIO	251
585		JANUS CAPITAL FUNDS PLC.	AGOSTINI ANTONIO	7.888
1350		JANUS CAPITAL MANAGEMENT LLC	AGOSTINI ANTONIO	166
1424		JANUS HENDERSON ADAPTIVE GLOBAL ALLOCATION FUND	AGOSTINI ANTONIO	1.111
2982		JANUS HEND INSTIT EUROP INDEX OPP FUND	AGOSTINI ANTONIO	216.718
1348		JANUS HENDERSON SG GLOBAL QUALITY INCOME ETF	AGOSTINI ANTONIO	2.893
1263		JAPAN TRU SERV BK, LTD. ATF SMTB GBL QUANTITATIVE EQ MOTHER FD	AGOSTINI ANTONIO	68.832
587		JAPAN TRUSTEE SERVICES BANK LTD. AS TRUSTEE FOR STB GS GLOBAL (EX JAPAN) QUANT EQUIT	AGOSTINI ANTONIO	70.983
2801		JAPAN TRUSTEE SERVICES BANK LTD	AGOSTINI ANTONIO	13.025
2800		JAPAN TRUSTEE SERVICES BANK LTD	AGOSTINI ANTONIO	14.849
2813		JAPAN TRUSTEE SERVICES BANK LTD	AGOSTINI ANTONIO	21.146
2820		JAPAN TRUSTEE SERVICES BANK LTD	AGOSTINI ANTONIO	26.128

ASSEMBLEA ORDINARIA

10 MAGGIO 2018

Segreteria Societaria - Ufficio Titoli



Unica convocazione

Esito della votazione sul punto

Conferma incarico al Notaio

Elenco Favorevoli

SCHEDA	VPC	NOMINATIVO AZIONISTA	DELEGATO	NUMERO DI AZIONI TOTALE
3437		JAPAN TRUSTEE SERVICES BANK LTD	ROSICA MASSIMO	113.319
316		JDRF TEMPLETON ACWI	ROSICA MASSIMO	199.645
3232		JNL/BLACKROCK NATURAL RESOURCES FUND	ROSICA MASSIMO	371.591
3237		JNL/FRANKLIN TEMPLETON GLOBAL GROWTH FUN	ROSICA MASSIMO	919.451
3236		JNL/MELLON CAPITAL INTNAL INDEX FUND	AGOSTINI ANTONIO	333.291
1355		JNL/MELLON CAPITAL MSCI WORLD INDEX FUND	AGOSTINI ANTONIO	22.781
928		JOHN D SPEARS GRAT I DTD 2 20 2009 FBO NANA SPEARS	ROSICA MASSIMO	5.225
1078		JOHN D SPEARS GRAT I DTD 2/20/2009 FBO JULIE SPEARS	ROSICA MASSIMO	5.700
1077		JOHN D SPEARS GRAT I DTD 2/20/2009 FBO LUCY SPEARS	ROSICA MASSIMO	5.525
1076		JOHN D. SPEARS	ROSICA MASSIMO	1.975
1075		JOHN D. SPEARS	ROSICA MASSIMO	61.500
588		JOHN HANCOCK FUNDS II GLOBAL ABSOLUTE RETURN STRATEGIES FUND	AGOSTINI ANTONIO	1.554.926
589		JOHN HANCOCK FUNDS II INTERNATIONAL STRATEGIC EQUITY ALLOCATION FUND	AGOSTINI ANTONIO	570.183
590		JOHN HANCOCK FUNDS II INTERNATIONAL VALUE FUND	ROSICA MASSIMO	1.164.024
1141		JOHN HANCOCK FUNDS II STRATEGIC EQUITY ALLOCATION FUND	AGOSTINI ANTONIO	934.435
591		JOHN HANCOCK FUNDS III INTERNATIONAL VALUE EQUITY FUND	AGOSTINI ANTONIO	220.119
592		JOHN HANCOCK GLOBAL FOCUSED STRATEGIES FUND	AGOSTINI ANTONIO	23.067
1142		JOHN HANCOCK HEDGED EQUITY AND INCOME FUND	ROSICA MASSIMO	32.545
1824		JOHN HANCOCK LIFE AND HEALTH INSURANCE COMPANY	AGOSTINI ANTONIO	7.270
1196		JOHN HANCOCK LIFE AND HEALTH INSURANCE COMPANY	AGOSTINI ANTONIO	124.557
1140		JOHN HANCOCK VAR INS TRUST STRATEGIC EQUITY ALLOCATION TRUST	AGOSTINI ANTONIO	587.642
593		JOHN HANCOCK VARIABLE INSURANCE TRUST GLOBAL TRUST	ROSICA MASSIMO	224.262
594		JOHN HANCOCK VARIABLE INSURANCE TRUST INTERNATIONAL EQUITY INDEX TRUST	ROSICA MASSIMO	90.809

ASSEMBLEA ORDINARIA

10 MAGGIO 2018

Segreteria Societaria - Ufficio Titoli



Unica convocazione

Esito della votazione sul punto

Conferma incarico al Notaio

Elenco Favorevoli

SCHEDA	VPC	NOMINATIVO AZIONISTA	DELEGATO	NUMERO DI AZIONI TOTALE
595		JOHN HANCOCK VARIABLE INSURANCE TRUST INTERNATIONAL VALUE TRUST	ROSICA MASSIMO	899.999
2084		JOHN T WALTON FAMILY TRUST	ROSICA MASSIMO	21.689
3202		JP MORGAN CHASE RETIREMENT PLAN	ROSICA MASSIMO	342.469
1225		JP TR SERV BK LTD ATF MATB MSCI KOKUSAI INDEX MOTHER F	AGOSTINI ANTONIO	29.523
1253		JP TRU SVCS BK,LTD.AS TRU FOR RB AM GLOB EQ MACRO FR MR FD	AGOSTINI ANTONIO	7.110
3612		JPM FUND ICVC-JPM MULTI-ASSET INCOME FD	AGOSTINI ANTONIO	36.559
3171		JPMORGAN CHASE BANK - PB - CANADA PARTNERSHIPS	AGOSTINI ANTONIO	32.755
3170		JPMORGAN CHASE BANK - PB - UNITED STATES TRUSTS	AGOSTINI ANTONIO	1.454
3695		JPMORGAN DIVERS RETURN EU EQUIT ETF	AGOSTINI ANTONIO	31.864
3691		JPMORGAN DIVERSIFIED RETURN INTERNATIONA	AGOSTINI ANTONIO	48.480
3440		JPMORGAN EUROPE STRATEGIC DIVIDEND FUND	AGOSTINI ANTONIO	48.259
3671		JPMORGAN EUROPEAN INVESTMENT TRUST PLC	AGOSTINI ANTONIO	131.785
3809		JPMORGAN FUNDS	AGOSTINI ANTONIO	72.494
3806		JPMORGAN FUNDS	AGOSTINI ANTONIO	17.398
3769		JPMORGAN FUNDS (IRELAND) ICAV	AGOSTINI ANTONIO	2.093
3770		JPMORGAN FUNDS (IRELAND) ICAV	AGOSTINI ANTONIO	3.967
3690		JPMORGAN GLOBAL RESEARCH ENHANCED INDEX FUND	AGOSTINI ANTONIO	160.210
3694		JPMORGAN INCOME BUILDER FUND	AGOSTINI ANTONIO	2.763
3686		JPMORGAN INCOME BUILDER FUND	AGOSTINI ANTONIO	590.199
3605		JPMORGAN INT OPPORTUNITIES PORTFOLIO	AGOSTINI ANTONIO	1.414
3807		JPMORGAN INVESTMENT FUNDS	AGOSTINI ANTONIO	27.841
3805		JPMORGAN INVESTMENT FUNDS	AGOSTINI ANTONIO	1.032.536
3808		JPMORGAN INVESTMENT FUNDS	AGOSTINI ANTONIO	1.753.382

ASSEMBLEA ORDINARIA

10 MAGGIO 2018

Segreteria Societaria - Ufficio Titoli



Unica convocazione

Esito della votazione sul punto

Conferma incarico al Notaio

Elenco Favorevoli

SCHEDA	VPC	NOMINATIVO AZIONISTA	DELEGATO	NUMERO DI AZIONI TOTALE
3439		JPMORGAN MULTI INCOME FUND	AGOSTINI ANTONIO	211.405
3621		JPMORGAN SAR EUROPEAN FUND	AGOSTINI ANTONIO	188.833
2799		JTSB STB DAIWA STOCK INDEX FUND 9807	AGOSTINI ANTONIO	62.100
2053		JTW TRUST NO. 1 UAD 9/19/02	ROSICA MASSIMO	8.181
2055		JTW TRUST NO. 2 UAD 9/19/02	ROSICA MASSIMO	11.424
2052		JTW TRUST NO. 3 UAD 9/19/02	ROSICA MASSIMO	14.264
2054		JTW TRUST NO. 4 UAD 9/19/02	ROSICA MASSIMO	15.764
2056		JTW TRUST NO. 5 UAD 9/19/02	ROSICA MASSIMO	3.977
1780		KAISER FOUNDATION HOSPITALS	AGOSTINI ANTONIO	69.378
1121		KAISER FOUNDATION HOSPITALS	ROSICA MASSIMO	156.770
1777		KAISER PERMANENTE GROUP TRUST	AGOSTINI ANTONIO	229.471
1778		KAISER PERMANENTE GROUP TRUST	ROSICA MASSIMO	426.505
1109		KAISER PERMANENTE GROUP TRUST	AGOSTINI ANTONIO	884.195
1381		KANSAS PUBLIC EMPLOYEES RETIREMENT SYSTEM	AGOSTINI ANTONIO	829.265
22		KAPITALFORENINGEN EMD INVEST GLOBALE AKTIER II	AGOSTINI ANTONIO	9.973
23		KAPITALFORENINGEN EMD INVEST GLOBALE AKTIER III	AGOSTINI ANTONIO	4.434
1691		KIEGER FUND I	ROSICA MASSIMO	4.149
3468		KIWI INVEST MAN WHOLESALE CORE GLOBAL FD	AGOSTINI ANTONIO	5.905
2551		KOKUSAI EQUITY INDEX FD	ROSICA MASSIMO	40.241
2408		KOMMUNAL LANDSPENSJONSKASSE GJENSIDIG FORSIKRINGSSKAP	AGOSTINI ANTONIO	216.940
1380		KP INTERNATIONAL EQUITY FUND	ROSICA MASSIMO	49.965
1379		KP INTERNATIONAL EQUITY FUND	ROSICA MASSIMO	151.769
317		KRESGE LA CAPITAL EAFE SUB2	ROSICA MASSIMO	29.934

ASSEMBLEA ORDINARIA

10 MAGGIO 2018

Segreteria Societaria - Ufficio Titoli



Unica convocazione

Esito della votazione sul punto

Conferma incarico al Notaio

Elenco Favorevoli

SCHEDA	VPC	NOMINATIVO AZIONISTA	DELEGATO	NUMERO DI AZIONI TOTALE
844		L.S. DYNAMIQUE	AGOSTINI ANTONIO	7.972
795		LA SAUVERGARDE	ROSICA MASSIMO	16.404
2354		LABORERS' AND RET BOARD EMPL ANNUITY & BENEFIT F OF CHICAGO	ROSICA MASSIMO	16.000
2114		LAKE AVENUE INVESTMENTS, LLC	ROSICA MASSIMO	86.464
1087		LANDRY GLOBAL EQUITY FUND	ROSICA MASSIMO	4.400
1617		LANDRY GLOBAL EQUITY II FUND L.P.	ROSICA MASSIMO	3.700
846		LATECOERE A	AGOSTINI ANTONIO	4.725
1132		LAUDUS INTERNATIONAL MARKETMASTERS FUND	ROSICA MASSIMO	10.484
1133		LAUDUS MONDRIAN INTERNATIONAL EQUITY FUND	ROSICA MASSIMO	230.051
334		LAWRENCE LIVERMORE NATIONAL SECURITY LLC AND LOS ALAMOS NATIONAL SECURITY LLC DEFII	ROSICA MASSIMO	81.953
1172		LAZARD ASSET MANAGEMENT LLC	AGOSTINI ANTONIO	86
775		LCL ACTIONS EURO CORE+	AGOSTINI ANTONIO	62.163
776		LCL ACTIONS EURO RESTRUCTURAT EURO	AGOSTINI ANTONIO	3.211
778		LCL ACTIONS EUROPE MAX DIV.	AGOSTINI ANTONIO	15
774		LCL ACTIONS FRANCE CORE PLUS	AGOSTINI ANTONIO	100.362
2392		LEGAL & GENERAL AUTHORISED CONTRACTUAL SCHEME	AGOSTINI ANTONIO	38.340
2363		LEGAL & GENERAL EUROPEAN EQUITY INCOME FUND	AGOSTINI ANTONIO	661.000
2381		LEGAL & GENERAL FUTURE WORLD EQUITY FACTORS INDEX FUND	AGOSTINI ANTONIO	13.786
2358		LEGAL & GENERAL GLOBAL EQUITY INDEX FUND	AGOSTINI ANTONIO	8.904
2378		LEGAL & GENERAL ICAV	AGOSTINI ANTONIO	3.961
2379		LEGAL & GENERAL ICAV	AGOSTINI ANTONIO	31.686
2115		LEGAL & GENERAL MSCI EAFE FUND, LLC	AGOSTINI ANTONIO	89.905
2143		LEGAL & GENERAL MSCI EAFE SL FUND, LLC	AGOSTINI ANTONIO	89.850

ASSEMBLEA ORDINARIA

10 MAGGIO 2018

Segreteria Societaria - Ufficio Titoli



Unica convocazione

Esito della votazione sul punto

Conferma incarico al Notaio

Elenco Favorevoli

SCHEDA	VPC	NOMINATIVO AZIONISTA	DELEGATO	NUMERO DI AZIONI TOTALE
610		LEGAL AND GENERAL ASSURANCE PENSIONS MANAGEMENT LIMITED	AGOSTINI ANTONIO	1.698
613		LEGAL AND GENERAL ASSURANCE PENSIONS MANAGEMENT LIMITED	AGOSTINI ANTONIO	7.327
605		LEGAL AND GENERAL ASSURANCE PENSIONS MANAGEMENT LIMITED	AGOSTINI ANTONIO	7.780
600		LEGAL AND GENERAL ASSURANCE PENSIONS MANAGEMENT LIMITED	AGOSTINI ANTONIO	13.541
609		LEGAL AND GENERAL ASSURANCE PENSIONS MANAGEMENT LIMITED	AGOSTINI ANTONIO	37.241
603		LEGAL AND GENERAL ASSURANCE PENSIONS MANAGEMENT LIMITED	AGOSTINI ANTONIO	88.073
604		LEGAL AND GENERAL ASSURANCE PENSIONS MANAGEMENT LIMITED	AGOSTINI ANTONIO	88.408
596		LEGAL AND GENERAL ASSURANCE PENSIONS MANAGEMENT LIMITED	AGOSTINI ANTONIO	88.897
615		LEGAL AND GENERAL ASSURANCE PENSIONS MANAGEMENT LIMITED	AGOSTINI ANTONIO	102.528
607		LEGAL AND GENERAL ASSURANCE PENSIONS MANAGEMENT LIMITED	AGOSTINI ANTONIO	115.849
598		LEGAL AND GENERAL ASSURANCE PENSIONS MANAGEMENT LIMITED	AGOSTINI ANTONIO	122.207
597		LEGAL AND GENERAL ASSURANCE PENSIONS MANAGEMENT LIMITED	AGOSTINI ANTONIO	137.494
606		LEGAL AND GENERAL ASSURANCE PENSIONS MANAGEMENT LIMITED	AGOSTINI ANTONIO	153.183
614		LEGAL AND GENERAL ASSURANCE PENSIONS MANAGEMENT LIMITED	AGOSTINI ANTONIO	169.770
599		LEGAL AND GENERAL ASSURANCE PENSIONS MANAGEMENT LIMITED	AGOSTINI ANTONIO	261.652
611		LEGAL AND GENERAL ASSURANCE PENSIONS MANAGEMENT LIMITED	AGOSTINI ANTONIO	266.000
612		LEGAL AND GENERAL ASSURANCE PENSIONS MANAGEMENT LIMITED	AGOSTINI ANTONIO	312.381
616		LEGAL AND GENERAL ASSURANCE PENSIONS MANAGEMENT LIMITED	AGOSTINI ANTONIO	336.501
601		LEGAL AND GENERAL ASSURANCE PENSIONS MANAGEMENT LIMITED	AGOSTINI ANTONIO	2.019.687
608		LEGAL AND GENERAL ASSURANCE PENSIONS MANAGEMENT LIMITED	AGOSTINI ANTONIO	9.248.759
618		LEGAL AND GENERAL ASSURANCE SOCIETY LIMITED	AGOSTINI ANTONIO	12.381
617		LEGAL AND GENERAL ASSURANCE SOCIETY LIMITED	AGOSTINI ANTONIO	190.000
619		LEGAL AND GENERAL COLLECTIVE INVESTMENT TRUST.	AGOSTINI ANTONIO	411.475

ASSEMBLEA ORDINARIA

10 MAGGIO 2018

Segreteria Societaria - Ufficio Titoli



Unica convocazione

Esito della votazione sul punto

Conferma incarico al Notaio

Elenco Favorevoli

SCHEDA	VPC	NOMINATIVO AZIONISTA	DELEGATO	NUMERO DI AZIONI TOTALE
1102		LEGG MASON DEVELOPED EX-US DIVERSIFIED CORE ETF	AGOSTINI ANTONIO	3.930
1968		LEGG MASON FUNDS ICVC-LEGG MASON IF MARTIN CURRIE EU EQ IN FND	AGOSTINI ANTONIO	34.126
620		LEGG MASON INC.	AGOSTINI ANTONIO	1.034
1382		LEGG MASON PART EQ TR-LEGG MASON BATTERYMARCH GLB EQ F	AGOSTINI ANTONIO	62.269
3391		LEGG MASON QS INVESTORS GLOBAL EQUITY FU	AGOSTINI ANTONIO	6.202
1043		LEITH WHEELER INTERNATIONAL EQUITY PLUS FUND	AGOSTINI ANTONIO	30.206
3009		LEMBAGA TABUNG AMANAH PEKERJA	AGOSTINI ANTONIO	30.678
3512		LES BRUYERES	ROSICA MASSIMO	2.100
3549		LEXMARK DYNAMIQUE	ROSICA MASSIMO	3.639
58		LF MITON BALANCED MULTI ASSET FUND	ROSICA MASSIMO	600
2406		LGPS CENTRAL AUTHORISED CONTRACTUAL SCHEME	AGOSTINI ANTONIO	627.000
3098		LGT SELECT FUNDS	AGOSTINI ANTONIO	15.228
484		LIBRI ANTONIO		6.500
2610		LIF - LYXOR MSCI EMU VALUE DR	AGOSTINI ANTONIO	185.659
415		LINCOLN VARIABLE INSURANCE PRODUCTS TRUST LVIP SSGA INTERNATIONAL INDEX FUND	ROSICA MASSIMO	484.488
2576		LION FLAMME	AGOSTINI ANTONIO	31.676
4		LIUNA NATIONAL INDUSTRIAL PENSION FUND	ROSICA MASSIMO	36.985
3		LIUNA STAFF AND AFFILIATES PENSION FUND	ROSICA MASSIMO	38.630
333		LLNS LLC AND LANS LLC DEFINED BENEFIT PLAN GROUP TRUST	AGOSTINI ANTONIO	262.566
352		LMCG GLOBAL MULTICAP FUND	AGOSTINI ANTONIO	488
759		LMDG ABSOLUTE RETURN	AGOSTINI ANTONIO	25.000
163		LMIF ARROWSTREET AC EX US	AGOSTINI ANTONIO	56.000
164		LMIF NUMERIC EUROPE CORE	AGOSTINI ANTONIO	42.650

ASSEMBLEA ORDINARIA

10 MAGGIO 2018

Segreteria Societaria - Ufficio Titoli



Unica convocazione

Esito della votazione sul punto

Conferma incarico al Notaio

Elenco Favorevoli

SCHEDA	VPC	NOMINATIVO AZIONISTA	DELEGATO	NUMERO DI AZIONI TOTALE
2216		LOCKHEED MARTIN CORP BEN TR FOR COLL BARGAINED EMPL VEBA II ROSICA MASSIMO		14.190
2215		LOCKHEED MARTIN CORPORATION MASTER RETIREMENT TRUST AGOSTINI ANTONIO		408
2271		LOCKHEED MARTIN CORPORATION MASTER RETIREMENT TRUST ROSICA MASSIMO		33.000
2214		LOCKHEED MARTIN CORPORATION MASTER RETIREMENT TRUST AGOSTINI ANTONIO		75.283
2270		LOCKHEED MARTIN CORPORATION MASTER RETIREMENT TRUST ROSICA MASSIMO		124.640
1100		LOCKHEED MARTIN SUPPLEMENTAL EXCESS RETIREMENT TRUST ROSICA MASSIMO		8.080
2510		LOZZI GERMANA		2
909		LOMBARD ODIER FUNDS	AGOSTINI ANTONIO	329.500
722		LOMBARD ODIER PERSPECTIVE	AGOSTINI ANTONIO	92.220
3374		LONDON LIFE INSURANCE COMPANY	AGOSTINI ANTONIO	53.797
1038		LONDON LIFE INSURANCE COMPANY .	AGOSTINI ANTONIO	5.382
1041		LONDON LIFE INSURANCE COMPANY .	AGOSTINI ANTONIO	25.511
1042		LONDON LIFE INSURANCE COMPANY .	ROSICA MASSIMO	87.978
1040		LONDON LIFE INSURANCE COMPANY .	AGOSTINI ANTONIO	140.772
1037		LONDON LIFE INSURANCE COMPANY .	AGOSTINI ANTONIO	221.191
1039		LONDON LIFE INSURANCE COMPANY .	AGOSTINI ANTONIO	386.241
2321		LORD MAYORS CHARITABLE FUND	ROSICA MASSIMO	2.062
2834		LOS ANGELES CAPITAL GLOBAL FUND PLC	AGOSTINI ANTONIO	23.670
2264		LOS ANGELES CITY EMPLOYEES RETIREMENT SYSTEM AGOSTINI ANTONIO		247.421
2265		LOS ANGELES CITY EMPLOYEES RETIREMENT SYSTEM AGOSTINI ANTONIO		642.300
1385		LOS ANGELES COUNTY EMPLOYEES RETIREMENT ASSOCIATION AGOSTINI ANTONIO		73.651
2335		LOTHIAN PENSION FUND	AGOSTINI ANTONIO	128.050
2336		LOTHIAN PENSION FUND	AGOSTINI ANTONIO	835.722

ASSEMBLEA ORDINARIA

10 MAGGIO 2018

Segreteria Societaria - Ufficio Titoli



Unica convocazione

Esito della votazione sul punto

Conferma incarico al Notaio

Elenco Favorevoli

SCHEDA	VPC	NOMINATIVO AZIONISTA	DELEGATO	NUMERO DI AZIONI TOTALE
371		LOUISIANA STATE ERS MONDRIAN LG CAP	AGOSTINI ANTONIO	1
370		LOUISIANA STATE ERS MSCI EXUS INDEX	AGOSTINI ANTONIO	1
2120		LOY PARTNERSHIP, LLC	ROSICA MASSIMO	20.125
2057		LSC SAVINGS TRUST	AGOSTINI ANTONIO	27.226
2116		LTW GROUP HOLDINGS, LLC	ROSICA MASSIMO	43.929
2118		LTW INVESTMENTS LLC	AGOSTINI ANTONIO	24.245
2117		LTW INVESTMENTS LLC	ROSICA MASSIMO	57.199
350		LUCENT TECHNOLOGIES INC DEFINED CONTRIBUTION PLAN MASTER TRUST	AGOSTINI ANTONIO	80.446
349		LUCENT TECHNOLOGIES INC DEFINED CONTRIBUTION PLAN MASTER TRUST	ROSICA MASSIMO	304.806
354		LUCENT TECHNOLOGIES INC MASTER PENSION TRUST	AGOSTINI ANTONIO	57.147
355		LUCENT TECHNOLOGIES INC MASTER PENSION TRUST	ROSICA MASSIMO	206.107
3219		LUCRF PTY LTD FOR THE LABOUR UNION CO-OPERATIVE RETIREMENT FUND	ROSICA MASSIMO	16.972
2119		LUNA LLC	ROSICA MASSIMO	2.291
851		LV CHALLENGE	AGOSTINI ANTONIO	64.499
3508		LV INVEST	ROSICA MASSIMO	4.400
414		LVIP FRANKLIN TEMPLETON GLOBAL EQUITY MANAGED VOLATILITY FUND	ROSICA MASSIMO	404.537
413		LVIP MONDRIAN INTERNATIONAL VALUE FUND	ROSICA MASSIMO	1.976.454
2611		LYXOR CORE MSCI EMU DR UCITS	AGOSTINI ANTONIO	225.845
2612		LYXOR CORE MSCI WORLD DR UCITS	AGOSTINI ANTONIO	2.511
2607		LYXOR EURO STOXX 300 DR	AGOSTINI ANTONIO	209.214
2613		LYXOR EURO STOXX 50 DR	AGOSTINI ANTONIO	114.987
2593		LYXOR EURO STOXX 50 DR UCITS	AGOSTINI ANTONIO	5.930.218
2596		LYXOR INDEX FUND EURO	AGOSTINI ANTONIO	6.565

ASSEMBLEA ORDINARIA

10 MAGGIO 2018

Segreteria Societaria - Ufficio Titoli



Unica convocazione

Esito della votazione sul punto

Conferma incarico al Notaio

Elenco Favorevoli

SCHEDA	VPC	NOMINATIVO AZIONISTA	DELEGATO	NUMERO DI AZIONI TOTALE
2608		LYXOR INDEX FUND-LYXOR STOXX	AGOSTINI ANTONIO	381.067
3720		Lombard Odier Asset Management (Switzerland) SA	AGOSTINI ANTONIO	120.000
3721		Lombard Odier Funds (Switzerland) SA I3D	ROSICA MASSIMO	285.565
1962		M+G INVESTMENT FUNDS (1)- M+G EUROPEAN INDEX TRACKER FUND	ROSICA MASSIMO	42.908
1963		M+G INVESTMENT FUNDS (7)- M+G GLOBAL CONVERTIBLES FUND	ROSICA MASSIMO	821.000
43		M1RF ARROWSTREET FOREIGNL	AGOSTINI ANTONIO	218.171
42		M1RF MFS FOREIGN LARGE	ROSICA MASSIMO	140.251
2125		MA 94 B SHARES, LP	ROSICA MASSIMO	101.540
2605		MAAF ASSURANCES S.A.	ROSICA MASSIMO	331.752
805		MAAF SANTE	ROSICA MASSIMO	13.514
804		MAAF VIE	ROSICA MASSIMO	1.790
801		MAAF VIE	ROSICA MASSIMO	53.163
803		MAAF VIE	ROSICA MASSIMO	459.730
1054		MACKENZIE INTERNATIONAL EQUITY INDEX ETF	ROSICA MASSIMO	1.161
621		MACQUARIE INVESTMENT MANAGEMENT LIMITED.	AGOSTINI ANTONIO	1.291.620
622		MACQUARIE MULTI FACTOR FUND	AGOSTINI ANTONIO	40.529
3107		MAINFIRST SICAV	AGOSTINI ANTONIO	68.000
169		MAJEDIE ASSET MANAGEMENT INTERNATIONAL INVESTMENT FUND COMPANY PLC	AGOSTINI ANTONIO	16.407
165		MAJEDIE ASSET UK INCOME FUND	AGOSTINI ANTONIO	1.691.258
265		MAN FUNDS PLC	AGOSTINI ANTONIO	5.060
491		MAN GLG TOPAZ LIMITED MAPLES CORPORATE SERVICES LIMITED	AGOSTINI ANTONIO	23.129
490		MAN MULTI-STRATEGY MASTER FUND MAPLES CORPORATE SERVICES LIMITES	AGOSTINI ANTONIO	3.653
687		MAN NUMERIC EUROPEAN ALPHA RESTRICTED MAPLESCORP SERVICES LTD	AGOSTINI ANTONIO	90.070

ASSEMBLEA ORDINARIA

10 MAGGIO 2018

Segreteria Societaria - Ufficio Titoli



Unica convocazione

Esito della votazione sul punto

Conferma incarico al Notaio

Elenco Favorevoli

SCHEDA	VPC	NOMINATIVO AZIONISTA	DELEGATO	NUMERO DI AZIONI TOTALE
688		MAN NUMERIC INTERNATIONAL ALPHA C/O MAPLES CORPORATE SRVCS LTD	AGOSTINI ANTONIO	20.960
489		MAN QUALIFYING INVESTOR FUNDS PLC MAN GLG ELS MASTER QIF	AGOSTINI ANTONIO	64.343
1966		MANAGED PENSION FUNDS LIMITED	ROSICA MASSIMO	8.204
1949		MANAGED PENSION FUNDS LIMITED	ROSICA MASSIMO	12.254
1965		MANAGED PENSION FUNDS LIMITED	ROSICA MASSIMO	63.771
1947		MANAGED PENSION FUNDS LIMITED	ROSICA MASSIMO	495.015
1929		MANAGED PENSION FUNDS LIMITED	ROSICA MASSIMO	1.306.979
3165		MANAGEMENT BOARD PUBLIC SERVICE PENSION	AGOSTINI ANTONIO	3.998
1175		MANNING AND NAPIER	ROSICA MASSIMO	16.000
3746		MANNING AND NAPIER FUND INC - BLEND-MODERATE TERM SERIES	ROSICA MASSIMO	950
3745		MANNING AND NAPIER FUND INC -INTERNATIONAL SERIES	ROSICA MASSIMO	136.205
3742		MANNING AND NAPIER FUND INC -PRO BLEND-EXTENDED TERM SERIES	ROSICA MASSIMO	7.105
3743		MANNING AND NAPIER FUND INC -PRO BLEND-MAXIMUM TERM SERIES	ROSICA MASSIMO	4.655
3744		MANNING AND NAPIER FUND INC -PRO BLEND-MODERATE TERM SERIES	ROSICA MASSIMO	5.330
3741		MANNING AND NAPIER FUNDINC.-BLE ND ED ASSET EXTENDED SERIES	ROSICA MASSIMO	2.145
1626		MANULIFE ASSET MANAGEMENT INTERNATIONAL EQUITY II POOLED FUND	AGOSTINI ANTONIO	65.277
1625		MANULIFE ASSET MANAGEMENT INTERNATIONAL EQUITY INDEX POOLED F	AGOSTINI ANTONIO	83.828
3387		MANULIFE GLOBAL ENHANCED EQUITY FUND AQR	AGOSTINI ANTONIO	8.378
623		MANULIFE GLOBAL FUND.	AGOSTINI ANTONIO	72.023
3390		MANULIFE INTERNATIONAL EQUITY FUND UT	ROSICA MASSIMO	733.694
3388		MANULIFE INTERNATIONAL VALUE EQUITY FUND	AGOSTINI ANTONIO	124.257
3389		MANULIFE INTL FOCUSED FUND	AGOSTINI ANTONIO	6.414
51		MARGETTS FUND MANAGEMENT LIMITED	ROSICA MASSIMO	120.286

ASSEMBLEA ORDINARIA

10 MAGGIO 2018

Segreteria Societaria - Ufficio Titoli



Unica convocazione

Esito della votazione sul punto

Conferma incarico al Notaio

Elenco Favorevoli

SCHEDA	VPC	NOMINATIVO AZIONISTA	DELEGATO	NUMERO DI AZIONI TOTALE
2167		MARITIME AND PORT AUTHORITY OF SINGAPORE	ROSICA MASSIMO	1.800
2272		MARSH AND MCLENNAN MASTER RETIREMENT TRUST	AGOSTINI ANTONIO	1.277
1970		MARTIN CURRIE PORTFOLIO INVESTMENT TRUST PLC	AGOSTINI ANTONIO	184.199
2220		MARY K MCQUISTON MCCAWE	AGOSTINI ANTONIO	3.160
1838		MARYLAND STATE RETIREMENT & PENSION SYSTEM	AGOSTINI ANTONIO	18.280
1398		MARYLAND STATE RETIREMENT & PENSION SYSTEM	AGOSTINI ANTONIO	44.200
1392		MARYLAND STATE RETIREMENT & PENSION SYSTEM	AGOSTINI ANTONIO	51.708
1396		MARYLAND STATE RETIREMENT & PENSION SYSTEM	AGOSTINI ANTONIO	51.800
1397		MARYLAND STATE RETIREMENT & PENSION SYSTEM	AGOSTINI ANTONIO	86.963
1399		MARYLAND STATE RETIREMENT & PENSION SYSTEM	AGOSTINI ANTONIO	147.618
1393		MARYLAND STATE RETIREMENT & PENSION SYSTEM	AGOSTINI ANTONIO	169.746
1395		MARYLAND STATE RETIREMENT & PENSION SYSTEM	AGOSTINI ANTONIO	218.422
1394		MARYLAND STATE RETIREMENT & PENSION SYSTEM	AGOSTINI ANTONIO	280.911
1342		MASSACHUSETTS MUTUAL LIFE INSURANCE COMPANY	ROSICA MASSIMO	50.183
1826		MASSMUTUAL SELECT OVERSEAS FUND	ROSICA MASSIMO	221.003
2228		MASTER TR AGREE BETWEEN PFIZER INC AND THE NORTHERN TR CO	ROSICA MASSIMO	4.831
2227		MASTER TR AGREE BETWEEN PFIZER INC AND THE NORTHERN TR CO	ROSICA MASSIMO	78.400
2226		MASTER TR AGREE BETWEEN PFIZER INC AND THE NORTHERN TR CO	ROSICA MASSIMO	858.475
3285		MASTER TRUST BANK OF JAPAN, LTD. PENSION	AGOSTINI ANTONIO	3.209.112
1774		MASTER TRUST FOR CERTAIN TAX-QUAL BECHTEL RETIREMENT PLANS	ROSICA MASSIMO	108.398
3692		MASTER TRUST FOR SIEMENS PENSION PLANS	ROSICA MASSIMO	73.719
3693		MASTER TRUST FOR SIEMENS SAVINGS PLANS	ROSICA MASSIMO	216.805
3462		MASTERFONDS BANTHUS	AGOSTINI ANTONIO	76.134

ASSEMBLEA ORDINARIA

10 MAGGIO 2018

Segreteria Societaria - Ufficio Titoli



Unica convocazione

Esito della votazione sul punto

Conferma incarico al Notaio

Elenco Favorevoli

SCHEDA	VPC	NOMINATIVO AZIONISTA	DELEGATO	NUMERO DI AZIONI TOTALE
2585		MATMUT ACTIONS EURO	AGOSTINI ANTONIO	23.000
274		MCIC VERMONT A RECIPROCAL RISK RETENTION GROUP	AGOSTINI ANTONIO	41.151
624		MCKINLEY NON US DEVELOPED 130 30 GROWTH ONSHORE FUND LP C O MCKINLEY C.MGMT.LLC	AGOSTINI ANTONIO	49.831
1407		MD EQUITY FUND	ROSICA MASSIMO	135.833
1406		MD INTERNATIONAL VALUE FUND	ROSICA MASSIMO	94.797
1405		MDPIM INTERNATIONAL EQUITY INDEX POOL	ROSICA MASSIMO	16.480
1408		MDPIM INTERNATIONAL EQUITY POOL	ROSICA MASSIMO	675.100
1843		MEBA PENSION TRUST - DEFINED BENEFIT PLAN	AGOSTINI ANTONIO	11.600
1412		MERCER GLOBAL EQUITY FUND	AGOSTINI ANTONIO	276.133
1409		MERCER INTERNATIONAL EQUITY FUND	AGOSTINI ANTONIO	38.432
1822		MERCER NON-US CORE EQUITY FUND	AGOSTINI ANTONIO	619.796
2191		MERCER OSS TRUST	AGOSTINI ANTONIO	336.248
2190		MERCER PASSIVE INTERNATIONAL SHARES FUND	AGOSTINI ANTONIO	71.947
1411		MERCER QIF CCF	AGOSTINI ANTONIO	104.557
1415		MERCER QIF CCF	AGOSTINI ANTONIO	194.171
1419		MERCER QIF CCF	ROSICA MASSIMO	948.827
1418		MERCER QIF CCF	AGOSTINI ANTONIO	1.084.755
1814		MERCY HEALTH	AGOSTINI ANTONIO	60.329
1862		MERCY HEALTH RETIREMENT TRUST	AGOSTINI ANTONIO	16.554
416		MERCY INVESTMENT SERVICES INC	AGOSTINI ANTONIO	14.807
2747		MERRILL LYNCH INTERNATIONAL	AGOSTINI ANTONIO	770.366
2738		MERRILL LYNCH PROFESSIONAL CLEARING CORP	AGOSTINI ANTONIO	262.200
1264		MET INVESTOR SERIES TRUST-ALLIANC GLOBAL DYNAMIC ALL PTF	AGOSTINI ANTONIO	261.840

ASSEMBLEA ORDINARIA

10 MAGGIO 2018

Segreteria Societaria - Ufficio Titoli



Unica convocazione

Esito della votazione sul punto

Conferma incarico al Notaio

Elenco Favorevoli

SCHEDA	VPC	NOMINATIVO AZIONISTA	DELEGATO	NUMERO DI AZIONI TOTALE
1420		MET INVESTORS SERIES TRUST- PANAGORA GLO DIVERSIFIED RISK PTF	AGOSTINI ANTONIO	3.981
1091		METELKA LUCIANO		5.000
902		METROPOLE GESTION	AGOSTINI ANTONIO	40.000
1130		METROPOLITAN LIFE INSURANCE COMPANY	ROSICA MASSIMO	12.568
1200		METROPOLITAN LIFE INSURANCE COMPANY	ROSICA MASSIMO	33.006
1201		METROPOLITAN LIFE INSURANCE COMPANY	AGOSTINI ANTONIO	82.376
2980		METROPOLITAN RENTASTRO	AGOSTINI ANTONIO	238.344
1181		MFS BLENDED RESEARCH INTERNATIONAL EQUITY FUND	ROSICA MASSIMO	150.890
1176		MFS DEVELOPMENT FUNDS, LLC	ROSICA MASSIMO	1.049
1178		MFS EQUITY INCOME FUND	ROSICA MASSIMO	92.787
3687		MFS GLOBAL ALTERNATIVE STRATEGY FUND	ROSICA MASSIMO	4.764
3618		MFS GLOBAL TOTAL RETURN FUND	ROSICA MASSIMO	760.226
1179		MFS HERITAGE TRUST COMPANY COLLECTIVE INVESTMENT TRUST	ROSICA MASSIMO	47.406
1180		MFS HERITAGE TRUST COMPANY COLLECTIVE INVESTMENT TRUST	ROSICA MASSIMO	87.092
3616		MFS INSTITUTIONAL INTERNATIONAL EQUITY F	ROSICA MASSIMO	5.965.128
1298		MFS INTERNATIONAL EQUITY FUND	ROSICA MASSIMO	255.438
1297		MFS INTERNATIONAL EQUITY FUND II	ROSICA MASSIMO	860.745
3696		MFS INTERNATIONAL RESEARCH EQUITY LLC	ROSICA MASSIMO	24.064
1690		MFS MERIDIAN FUNDS	ROSICA MASSIMO	2.525
1687		MFS MERIDIAN FUNDS	ROSICA MASSIMO	4.343
1689		MFS MERIDIAN FUNDS	ROSICA MASSIMO	10.615
1688		MFS MERIDIAN FUNDS	ROSICA MASSIMO	62.025
1686		MFS MERIDIAN FUNDS	ROSICA MASSIMO	2.035.808

ASSEMBLEA ORDINARIA

10 MAGGIO 2018

Segreteria Societaria - Ufficio Titoli



Unica convocazione

Esito della votazione sul punto

Conferma incarico al Notaio

Elenco Favorevoli

SCHEDA	VPC	NOMINATIVO AZIONISTA	DELEGATO	NUMERO DI AZIONI TOTALE
1789		MFS RESEARCH INTERNATIONAL FUND	ROSICA MASSIMO	4.151.333
1177		MFS VARIABLE INSURANCE TRUST - MFS TOTAL RETURN SERIES	ROSICA MASSIMO	257.898
1790		MFS VARIABLE INSURANCE TRUST II - MFS RESEARCH INT PORTFOLIO	ROSICA MASSIMO	206.445
270		MG0F GLOBEFLEX INTL AC	AGOSTINI ANTONIO	27.600
1413		MGI FUNDS PLC	AGOSTINI ANTONIO	39.818
1414		MGI FUNDS PLC	AGOSTINI ANTONIO	184.283
1410		MGI FUNDS PLC	AGOSTINI ANTONIO	796.879
213		MI FONDS K10 SPK	AGOSTINI ANTONIO	73.329
214		MI FONDS K12 SPK	AGOSTINI ANTONIO	52.854
2352		MI MITON CAUTIOUS MONTHLY INCOME FUND	ROSICA MASSIMO	190.000
2221		MICHIGAN CATHOLIC CONFERENCE	AGOSTINI ANTONIO	3.823
2218		MICHIGAN CATHOLIC CONFERENCE MASTER PENSION TRUST	AGOSTINI ANTONIO	8.691
1292		MICROSOFT CORPORATION SAVINGS PLUS 401(K) PLAN	ROSICA MASSIMO	227.709
1293		MICROSOFT CORPORATION SAVINGS PLUS 401(K) PLAN	ROSICA MASSIMO	381.410
241		MILLPENCIL US LP	ROSICA MASSIMO	5.248
242		MILLPENCIL US LP	AGOSTINI ANTONIO	7.200
3189		MINE WEALTH AND WELLBEING SUPERANNUATION	AGOSTINI ANTONIO	77.390
3328		MINEWORKERS PENSION SCHEME	AGOSTINI ANTONIO	923.318
3813		MINISTERO DELL'ECONOMIA E DELLE FINANZE	DI STEFANO STEFANO	157.552.137
3619		MINISTRY OF STRATEGY AND FINANCE	AGOSTINI ANTONIO	3.057
3261		MINISTRY OF STRATEGY AND FINANCE	AGOSTINI ANTONIO	220.875
280		MINNESOTA LIFE INSURANCE COMPANY	ROSICA MASSIMO	41.789
3327		MISSOURI EDUCATION PENSION TRUST	AGOSTINI ANTONIO	199.356

ASSEMBLEA ORDINARIA

10 MAGGIO 2018

Segreteria Societaria - Ufficio Titoli



Unica convocazione

Esito della votazione sul punto

Conferma incarico al Notaio

Elenco Favorevoli

SCHEDA	VPC	NOMINATIVO AZIONISTA	DELEGATO	NUMERO DI AZIONI TOTALE
3326		MISSOURI EDUCATION PENSION TRUST	AGOSTINI ANTONIO	525.885
3684		MISSOURI EDUCATION PENSION TRUST	ROSICA MASSIMO	554.547
680		MLC INVESTMENTS, MLC LIMITED	AGOSTINI ANTONIO	35.179
678		MLC INVESTMENTS, MLC LIMITED	AGOSTINI ANTONIO	142.776
683		MLC INVESTMENTS, MLC LIMITED	AGOSTINI ANTONIO	815.755
686		MLC INVESTMENTS, MLC LIMITED	AGOSTINI ANTONIO	1.398.629
1344		MM MSCI EAFE INTERNATIONAL INDEX FUND	ROSICA MASSIMO	38.949
1343		MM SELECT EQUITY ASSET FUND	ROSICA MASSIMO	44.703
798		MMA IARD S.A.	ROSICA MASSIMO	453.176
1827		MML FOREIGN FUND	ROSICA MASSIMO	350.704
250		MNVF SSGA INTL EQUITY	ROSICA MASSIMO	12.338
2871		MONDRIAN ALL COUNTRIES WORLD EX-U.S	AGOSTINI ANTONIO	445.061
2162		MONDRIAN ALL COUNTRIES WORLD EX-US EQUITY FUND LP	ROSICA MASSIMO	1.814.530
269		MONDRIAN EMERGING MARKETS EQUITY TREASURER OF THE STATE OF NORTH CAROLINA EQUITY	ROSICA MASSIMO	3.599.395
2219		MONDRIAN GROUP TRUST	ROSICA MASSIMO	857.585
2841		MONDRIAN INT.EQ.COLLECTIVE.INV.TRUST	AGOSTINI ANTONIO	889.724
2161		MONDRIAN INTERNATIONAL EQUITY FUND L.P.	ROSICA MASSIMO	6.684.128
1916		MONETARY AUTHORITY OF SINGAPORE	ROSICA MASSIMO	23.565
1720		MONETARY AUTHORITY OF SINGAPORE	ROSICA MASSIMO	609.756
1922		MONETARY AUTHORITY OF SINGAPORE FUND	AGOSTINI ANTONIO	360.415
2060		MONSANTO COMP DEFINED CONTRIB AND EMPLOYEE STOCK OWNERSHIP TR	ROSICA MASSIMO	100.145
2273		MONSANTO COMPANY MASTER PENSION TRUST	ROSICA MASSIMO	110.535
1839		MORGAN STANLEY INSTITUTIONAL FD TR - GLOBAL STRATEGIST PTF	AGOSTINI ANTONIO	10.807

ASSEMBLEA ORDINARIA

10 MAGGIO 2018

Segreteria Societaria - Ufficio Titoli



Unica convocazione

Esito della votazione sul punto

Conferma incarico al Notaio

Elenco Favorevoli

SCHEDA	VPC	NOMINATIVO AZIONISTA	DELEGATO	NUMERO DI AZIONI TOTALE
1417		MORGAN STANLEY INSTITUTIONAL FUND TR- GL MULTI-ASSET INC PTF	AGOSTINI ANTONIO	348
3789		MORGAN STANLEY INVESTMENT FUNDS	AGOSTINI ANTONIO	530
3802		MORGAN STANLEY INVESTMENT FUNDS	AGOSTINI ANTONIO	2.158
3803		MORGAN STANLEY INVESTMENT FUNDS	AGOSTINI ANTONIO	17.875
3779		MORGAN STANLEY INVESTMENT FUNDS	AGOSTINI ANTONIO	2.606.506
2132		MS FUND LP	AGOSTINI ANTONIO	45.772
2812		MS HORIZONS MULTIACTIVOS GLOBAL	AGOSTINI ANTONIO	203
2811		MS HORIZONS MULTIACTIVOS GLOBAL	AGOSTINI ANTONIO	974
2093		MS TR AGREE UN VAR EMPL BEN PL UNIL US INC & ITS SUB & AFF	AGOSTINI ANTONIO	15.223
13		MSAR SCHRODER	ROSICA MASSIMO	928
1764		MSCI ACWI EX-U.S. IMI INDEX FUND B2	ROSICA MASSIMO	109.241
1642		MSCI EAFE PROV SCREENED INDEX NON - LENDING COMMON TR FUND	ROSICA MASSIMO	26.169
1756		MSCI EQUITY INDEX FUND B-ITALY	ROSICA MASSIMO	1.283.939
328		MSV LIFE P L C	ROSICA MASSIMO	221.541
3184		MTBJ DAIDO LIFE FOREIGN EQUITY MOTHER FD	AGOSTINI ANTONIO	2.620
2609		MUL - LYXOR ITALIA EQUITY PIR	AGOSTINI ANTONIO	110.225
48		MULTI ADVISOR FUNDS INTERNATIONAL EQUITY VALUE FUND	ROSICA MASSIMO	52.352
3008		MULTI SERIES WHOLESale INTER EQUITIES TR	AGOSTINI ANTONIO	19.921
1369		MULTI-STYLE, MULTI-MANAGER FUNDS PLC	ROSICA MASSIMO	274.519
1699		MULTICOOPERATION SICAV	AGOSTINI ANTONIO	23.801
1701		MULTIFLEX SICAV	AGOSTINI ANTONIO	5.658
1704		MULTIFLEX SICAV	AGOSTINI ANTONIO	6.560
1700		MULTIFLEX SICAV	AGOSTINI ANTONIO	149.194

ASSEMBLEA ORDINARIA

10 MAGGIO 2018

Segreteria Societaria - Ufficio Titoli



Unica convocazione

Esito della votazione sul punto

Conferma incarico al Notaio

Elenco Favorevoli

SCHEDA	VPC	NOMINATIVO AZIONISTA	DELEGATO	NUMERO DI AZIONI TOTALE
1697		MULTILABEL SICAV	AGOSTINI ANTONIO	100.000
2991		MULTIMIX WHOLESALE INT SHARES TRUST	AGOSTINI ANTONIO	29.466
1696		MULTIOPPORTUNITIES SICAV	AGOSTINI ANTONIO	191.288
788		MULTISMART ACTIONS EURO	AGOSTINI ANTONIO	868
2353		MUNICIPAL EMPLOYEES' ANNUITY AND BENEFIT FUND OF CHICAGO	ROSICA MASSIMO	23.683
211		MVP HEALTH PLAN INC	AGOSTINI ANTONIO	4.200
2989		Mercer Unhedged Overseas Shares Trust	AGOSTINI ANTONIO	21.872
2990		Mercer Unhedged Overseas Shares Trust	AGOSTINI ANTONIO	133.495
847		N 1 RENDEMENT USINOR	AGOSTINI ANTONIO	15.899
2359		NAT WEST BK AS TRUSTEE OF LEGAL & GENERAL EUROPEAN INDEX TR	AGOSTINI ANTONIO	1.500.760
2360		NAT WEST BK PLC AS TRUSTEE OF THE LEGAL & GENERAL INT IND TR	AGOSTINI ANTONIO	133.043
1917		NAT WESTMINSTER BK PLC AS TRUSTEE O LF PRUDENTIAL EURO QIS FD	ROSICA MASSIMO	406.728
30		NATIONAL BANK TRUST	AGOSTINI ANTONIO	329.104
2164		NATIONAL COUNCIL FOR SOCIAL SECURITY FUND, P.R.C	ROSICA MASSIMO	6.589
2165		NATIONAL COUNCIL FOR SOCIAL SECURITY FUND, P.R.C	ROSICA MASSIMO	11.606
2171		NATIONAL COUNCIL FOR SOCIAL SECURITY FUND, P.R.C	AGOSTINI ANTONIO	18.876
2166		NATIONAL COUNCIL FOR SOCIAL SECURITY FUND, P.R.C	ROSICA MASSIMO	19.014
2163		NATIONAL COUNCIL FOR SOCIAL SECURITY FUND, P.R.C	ROSICA MASSIMO	45.590
2172		NATIONAL COUNCIL FOR SOCIAL SECURITY FUND, P.R.C	AGOSTINI ANTONIO	119.477
2170		NATIONAL COUNCIL FOR SOCIAL SECURITY FUND, P.R.C	ROSICA MASSIMO	152.472
2169		NATIONAL COUNCIL FOR SOCIAL SECURITY FUND, P.R.C	ROSICA MASSIMO	154.433
2173		NATIONAL COUNCIL FOR SOCIAL SECURITY FUND, P.R.C	ROSICA MASSIMO	241.335
625		NATIONAL COUNCIL FOR SOCIAL SECURITY FUND.	ROSICA MASSIMO	22.615

ASSEMBLEA ORDINARIA

10 MAGGIO 2018

Segreteria Societaria - Ufficio Titoli



Unica convocazione

Esito della votazione sul punto

Conferma incarico al Notaio

Elenco Favorevoli

SCHEDA	VPC	NOMINATIVO AZIONISTA	DELEGATO	NUMERO DI AZIONI TOTALE
340		NATIONAL ELEVATOR INDUSTRY PENSION PLAN AGOSTINI ANTONIO		118.100
3429		NATIONAL GRID UK PENSION SCHEME AGOSTINI ANTONIO		132.746
3290		NATIONAL PROVIDENT FUND AS TRUSTEE OF TH AGOSTINI ANTONIO		14.670
2233		NATIONAL RAILROAD RETIREMENT INVESTMENT TRUST AGOSTINI ANTONIO		122.067
1969		NATIONAL TRUST FOR SCOTLAND AGOSTINI ANTONIO		57.286
2319		NATIONAL WESTMINSTER BANK PLC AS TRUSTEE OF KES STRAT INV F AGOSTINI ANTONIO		17.526
3309		NATIONWIDE INTERNATIONAL INDEX FUND ROSICA MASSIMO		267.980
753		NATIXIS ACTIONS EUROPE SECTEURS AGOSTINI ANTONIO		153.538
912		NATIXIS ASSET MANAGEMENT FUNDS AGOSTINI ANTONIO		20.371
2300		NAV CANADA PENSION PLAN AGOSTINI ANTONIO		19.560
3016		NAVARRRE INVESTISSEMENT AGOSTINI ANTONIO		22.359
3726		NBIMC EAFE EQUITY INDEX FUND - CLASS N ROSICA MASSIMO		61.708
309		NBK HSBC EQ 2 AGOSTINI ANTONIO		190.946
310		NBK SSGA EQ 2 ROSICA MASSIMO		53.056
311		NBK UBS EQ AGOSTINI ANTONIO		42.869
829		NCB-ALAHLI EUROPE INDEX FUND AGOSTINI ANTONIO		48.698
1374		NEBRASKA PUBLIC EMPLOYEES RETIREMENT SYSTEMS AGOSTINI ANTONIO		718.051
1973		NEPTUNE INVESTMENT FUNDS - NEPTUNE EUROPEAN OPPORTUNITIES AGOSTINI ANTONIO		398.709
2552		NESTLE FRANCE EQUILIBRE AGOSTINI ANTONIO		29.235
1216		NEUBERGER BERMAN ALTERNATIVE FUNDS NB MULTI-ASSET INCOME FUND ROSICA MASSIMO		1.246
1920		NEUBERGER BERMAN GLOBAL ALLOCATION FUND ROSICA MASSIMO		1.312
2844		NEUBERGER BERMAN INVESTM FUNDS PLC AGOSTINI ANTONIO		1.083
2837		NEUBERGER BERMAN INVESTM FUNDS PLC AGOSTINI ANTONIO		5.808

ASSEMBLEA ORDINARIA

10 MAGGIO 2018

Segreteria Societaria - Ufficio Titoli



Unica convocazione

Esito della votazione sul punto

Conferma incarico al Notaio

Elenco Favorevoli

SCHEDA	VPC	NOMINATIVO AZIONISTA	DELEGATO	NUMERO DI AZIONI TOTALE
2861		NEUBERGER BERMAN INVESTM FUNDS PLC	AGOSTINI ANTONIO	13.183
1984		NEUBERGER BERMAN SYSTEMATIC GLOBAL EQUITY TRUST	ROSICA MASSIMO	12.714
746		NEUFLIZE ACTIONS EURO ISR	AGOSTINI ANTONIO	188.629
855		NEUFLIZE DYNAMIQUE ISR	AGOSTINI ANTONIO	23.382
854		NEUFLIZE EQUILIBRE ISR	AGOSTINI ANTONIO	63.600
853		NEUFLIZE MODERE ISR	AGOSTINI ANTONIO	13.380
852		NEUFLIZE VIE OPPORTUNITES	AGOSTINI ANTONIO	45.000
1781		NEW ENGLANDTEAMSTERS AND TRUCKING INDUSTRY PENSION PLAN	ROSICA MASSIMO	84.575
2318		NEW IRELAND ASSURANCE COMPANY PLC	ROSICA MASSIMO	5.821
2310		NEW IRELAND ASSURANCE COMPANY PLC	ROSICA MASSIMO	10.266
2315		NEW IRELAND ASSURANCE COMPANY PLC	ROSICA MASSIMO	12.753
2311		NEW IRELAND ASSURANCE COMPANY PLC	ROSICA MASSIMO	23.055
2314		NEW IRELAND ASSURANCE COMPANY PLC	ROSICA MASSIMO	28.638
2312		NEW IRELAND ASSURANCE COMPANY PLC	ROSICA MASSIMO	94.858
2316		NEW IRELAND ASSURANCE COMPANY PLC	ROSICA MASSIMO	102.656
2309		NEW IRELAND ASSURANCE COMPANY PLC	ROSICA MASSIMO	216.159
2317		NEW IRELAND ASSURANCE COMPANY PLC	ROSICA MASSIMO	277.107
2313		NEW IRELAND ASSURANCE COMPANY PLC	ROSICA MASSIMO	846.166
3689		NEW MEXICO STATE INVESTMENT COUNCIL	AGOSTINI ANTONIO	103.864
3359		NEW MEXICO STATE INVESTMENT COUNCIL	ROSICA MASSIMO	116.893
3208		NEW YORK LIFE INSURANCE COMPANY	AGOSTINI ANTONIO	5.313
3324		NEW YORK STATE COMMON RETIREMENT FUND	ROSICA MASSIMO	56.000
3134		NEW YORK STATE COMMON RETIREMENT FUND	AGOSTINI ANTONIO	63.300

ASSEMBLEA ORDINARIA

10 MAGGIO 2018

Segreteria Societaria - Ufficio Titoli



Unica convocazione

Esito della votazione sul punto

Conferma incarico al Notaio

Elenco Favorevoli

SCHEDA	VPC	NOMINATIVO AZIONISTA	DELEGATO	NUMERO DI AZIONI TOTALE
3133		NEW YORK STATE COMMON RETIREMENT FUND AGOSTINI ANTONIO		463.842
1616		NEW YORK STATE TEACHERS RETIREMENT SYSTEM ROSICA MASSIMO		15.130
1615		NEW YORK STATE TEACHERS RETIREMENT SYSTEM AGOSTINI ANTONIO		64.086
1614		NEW YORK STATE TEACHERS RETIREMENT SYSTEM AGOSTINI ANTONIO		155.747
1613		NEW YORK STATE TEACHERS RETIREMENT SYSTEM ROSICA MASSIMO		1.073.739
2184		NEW ZEALAND SUPERANNUATION FUND AGOSTINI ANTONIO		69.845
2182		NEW ZEALAND SUPERANNUATION FUND AGOSTINI ANTONIO		171.961
2183		NEW ZEALAND SUPERANNUATION FUND AGOSTINI ANTONIO		286.833
2181		NEW ZEALAND SUPERANNUATION FUND AGOSTINI ANTONIO		294.551
626		NEWBURG NOMINEES LIMITED INVESTORS WHOLESALE GLOBAL EQUITY (INDEX) TRUST ROSICA MASSIMO		114.371
3120		NFS LIMITED TRAFALGAR COURT AGOSTINI ANTONIO		62.369
3118		NFS LIMITED TRAFALGAR COURT AGOSTINI ANTONIO		107.348
3579		NFS LIMITED TRAFALGAR COURT ROSICA MASSIMO		445.341
1972		NGAM INV FUNDS U.K. ICVC - DNCA EUROPEAN SEL EQ FUND ROSICA MASSIMO		56.003
2168		NGEE ANN POLYTECHNIC ROSICA MASSIMO		738
2274		NISSAN NORTH AMERICA, INC. EMPLOYEE RETIREMENT PL MSTR TRUST AGOSTINI ANTONIO		59.262
142		NKB INVEST GLOBALE AKTIER BASIS ROSICA MASSIMO		13.067
121		NKB SI CUMULUS VALUE AGOSTINI ANTONIO		26.875
122		NKB SI VALUE AKTIER AGOSTINI ANTONIO		379.131
125		NKB SI VALUE EUROPA AGOSTINI ANTONIO		220.293
123		NKB SII EUROPE VALUE AGOSTINI ANTONIO		63.432
124		NKB SII GLOBAL AKTIER MIN RISIKO AGOSTINI ANTONIO		21.259
2736		NMM5 GHDE SCH ACCOUNT AGOSTINI ANTONIO		1.137.186

ASSEMBLEA ORDINARIA

10 MAGGIO 2018

Segreteria Societaria - Ufficio Titoli



Unica convocazione

Esito della votazione sul punto

Conferma incarico al Notaio

Elenco Favorevoli

SCHEDA	VPC	NOMINATIVO AZIONISTA	DELEGATO	NUMERO DI AZIONI TOTALE
192		NMPF COL EAFE NMP Q	ROSICA MASSIMO	27.000
2807		NN (L)	AGOSTINI ANTONIO	358.649
132		NN PP1NV NN HOOG DIV AAND FONDS	AGOSTINI ANTONIO	454.455
15		NNIP BM I NNIP INI DIV AANDLIN FD	AGOSTINI ANTONIO	66.091
1864		NOMURA ASSET MANAGEMENT INSTITUTIONAL GLOBAL TRUST	AGOSTINI ANTONIO	11.000
3094		NOMURA TRUST BANKING TRUSTEE NIKKO GLOBA	AGOSTINI ANTONIO	159.665
120		NON US EQUITY MANAGERS PORTFOLIO 1 SERIES	ROSICA MASSIMO	41.669
1863		NORFOLK COUNTY RETIREMENT SYSTEM	AGOSTINI ANTONIO	46.854
496		NORGES BANK	AGOSTINI ANTONIO	1.455.427
2223		NORTHERN FUNDS - INTERNATIONAL EQUITY INDEX FUND	ROSICA MASSIMO	1.046.739
2555		NORTHERN LIGHTS FD TRUST IV	ROSICA MASSIMO	14.176
2278		NORTHERN TRUST GLOBAL INVESTMENTS COLLECTIVE FUNDS TRUST	ROSICA MASSIMO	321.987
2277		NORTHERN TRUST GLOBAL INVESTMENTS COLLECTIVE FUNDS TRUST	ROSICA MASSIMO	1.033.827
2230		NORTHERN TRUST GLOBAL INVESTMENTS COLLECTIVE FUNDS TRUST	ROSICA MASSIMO	3.233.421
2380		NORTHERN TRUST INVESTMENT FUNDS PUBLIC LIMITED COMPANY	ROSICA MASSIMO	1.371
2343		NORTHERN TRUST UCITS COMMON CONTRACTUAL FUND	ROSICA MASSIMO	16.919
2341		NORTHERN TRUST UCITS COMMON CONTRACTUAL FUND	ROSICA MASSIMO	45.698
2342		NORTHERN TRUST UCITS COMMON CONTRACTUAL FUND	ROSICA MASSIMO	614.858
2419		NORTHERN TRUST UCITS FGR FUND	ROSICA MASSIMO	473.236
1427		NORTHROP GRUMMAN CORPORATION VEBA MASTER TRUST I	ROSICA MASSIMO	6.230
1431		NORTHWESTERN MUTUAL SERIES FD,INC.-INTERNATIONAL EQ PORTFOLIO	ROSICA MASSIMO	1.605.485
1432		NORTHWESTERN MUTUAL SERIES FD,INC.-RESEARCH INTER CORE PORTF	ROSICA MASSIMO	327.769
2526		NOTARFONZO ARNALDO		2.500

ASSEMBLEA ORDINARIA

10 MAGGIO 2018

Segreteria Societaria - Ufficio Titoli



Unica convocazione

Esito della votazione sul punto

Conferma incarico al Notaio

Elenco Favorevoli

SCHEDA	VPC	NOMINATIVO AZIONISTA	DELEGATO	NUMERO DI AZIONI TOTALE
1940		NOTTINGHAMSHIRE COUNTY COUNCIL PENSION FUND	AGOSTINI ANTONIO	86.302
1939		NOTTINGHAMSHIRE COUNTY COUNCIL PENSION FUND	AGOSTINI ANTONIO	197.738
2062		NOVANT HEALTH, INC	AGOSTINI ANTONIO	9.333
289		NSNF PARA EAFE MONTI	AGOSTINI ANTONIO	11.314
290		NSNF PARA EAFE PI 1	AGOSTINI ANTONIO	11.000
291		NSNF PARA EAFE PI 2	AGOSTINI ANTONIO	12.687
2231		NTCC COLLECTIVE FUNDS FOR EMPLOYEE BENEFIT TRUSTS	ROSICA MASSIMO	85.853
2232		NTCC COLLECTIVE FUNDS FOR EMPLOYEE BENEFIT TRUSTS	ROSICA MASSIMO	120.434
2279		NTCC COLLECTIVE FUNDS FOR EMPLOYEE BENEFIT TRUSTS	ROSICA MASSIMO	211.213
2280		NTCC COLLECTIVE FUNDS FOR EMPLOYEE BENEFIT TRUSTS	ROSICA MASSIMO	298.122
2150		NTCC COLLECTIVE FUNDS FOR GRANTOR TRUSTS	ROSICA MASSIMO	30.051
2094		NTCC WELLINGTON EUROPE CONTRARIAN VALUE FUND AFGT	ROSICA MASSIMO	42.806
2149		NTGI - QM COMM DAILY ALL COUNTRY WD EX-US EQ INDEX F - LEND	ROSICA MASSIMO	114.471
2126		NTGI-QM COMMON DAILY ALL COUNWD EX-US INV MKT INDEX F NONLEND	ROSICA MASSIMO	59.028
2144		NTGI-QM COMMON DAILY EAFE INDEX FUND - LENDING	ROSICA MASSIMO	193.139
2113		NTGI-QM COMMON DAILY EAFE INDEX FUND - NON LENDING	ROSICA MASSIMO	225.338
258		NTMA ISIF ILM EUROPEAN EQUITY	AGOSTINI ANTONIO	90.367
2145		NUCLEAR ELECTRIC INSURANCE LIMITED	ROSICA MASSIMO	395.728
2549		NUMERIC EUR EQ FD A SERIES TRU	AGOSTINI ANTONIO	14.760
372		NV PERS MELLON CAPITAL INDEX	AGOSTINI ANTONIO	776.535
373		NV PERS SSGA EAFE INDEX PUBLIC EMPLOYEES RETIREMENT SYSTEM OF NEVADA	ROSICA MASSIMO	497.603
374		NV RBIF ALLNCEBRNSTN INTL EQ	AGOSTINI ANTONIO	16.380
3225		NVIT INTERNATIONAL INDEX FUND	ROSICA MASSIMO	333.288

ASSEMBLEA ORDINARIA

10 MAGGIO 2018

Segreteria Societaria - Ufficio Titoli



Unica convocazione

Esito della votazione sul punto

Conferma incarico al Notaio

Elenco Favorevoli

SCHEDA	VPC	NOMINATIVO AZIONISTA	DELEGATO	NUMERO DI AZIONI TOTALE
3244		NVIT MULTI-MANAGER INTERNATIONAL VALUE F	AGOSTINI ANTONIO	338.680
143		NYKREDIT INVEST TAKTISK ALLOKERING	ROSICA MASSIMO	24.222
3363		O'SHARES FTSE RUSSELL INTER QUAL DIV ETF	ROSICA MASSIMO	4.262
2745		ODDO BHF	AGOSTINI ANTONIO	86.616
2635		OFI FUND - LYNX REAL ASSTS	AGOSTINI ANTONIO	10.328
2584		OFI MARKET NEUTRAL EQUITY	AGOSTINI ANTONIO	129.550
298		OFTF OFP INTL EQUITY	AGOSTINI ANTONIO	863
1495		OHIO NATIONAL FUND, INC.- ON FOREIGN PORTFOLIO	AGOSTINI ANTONIO	79.167
70		OICF OICL OCICL NUM GLOB	AGOSTINI ANTONIO	4.390
71		OICF OICL OCICL PZENA	ROSICA MASSIMO	368.768
2275		OKLAHOMA PUBLIC EMPLOYEES RETIREMENT SYSTEM	ROSICA MASSIMO	787.148
627		OLD MUTUAL GLOBAL EQUITY FUND A SUB FUND OF OLD MUTUAL INVESTMENT FUND S SERIES II	ROSICA MASSIMO	297.440
628		OLD MUTUAL GLOBAL EQUITY FUND UK LIMITED	ROSICA MASSIMO	81.638
629		OLD MUTUAL GLOBAL INVESTORS	ROSICA MASSIMO	15.426
630		OLD MUTUAL SCHRODER EUROPEAN ALPHAINCOME FUND A SUB FUND OF OLD MUTUAL SPECIALIS	ROSICA MASSIMO	163.885
20		OLD WESTBURY ALL CAP ESG FUND	AGOSTINI ANTONIO	8.872
2		OLD WESTBURY LARGE CAP STRATEGIES FUND ATTN JUDSON K LA LONDE	AGOSTINI ANTONIO	1.157.186
31		OMAM SEED HOLDINGS LLC	AGOSTINI ANTONIO	1.517
2121		OMEGA FFIP LIMITED PARTNERSHIP	ROSICA MASSIMO	4.011
819		OMPEN-P FONDS PROPRES	AGOSTINI ANTONIO	1.980
3302		ON BALANCE 2	ROSICA MASSIMO	120.069
3195		ONEPATH GLOB SHARES LARGE CAP UNHED IN P	AGOSTINI ANTONIO	288.496
3194		ONEPATH LOW VOLATILITY GLOBAL EQ IN POOL	AGOSTINI ANTONIO	20.391

ASSEMBLEA ORDINARIA

10 MAGGIO 2018

Segreteria Societaria - Ufficio Titoli



Unica convocazione

Esito della votazione sul punto

Conferma incarico al Notaio

Elenco Favorevoli

SCHEDA	VPC	NOMINATIVO AZIONISTA	DELEGATO	NUMERO DI AZIONI TOTALE
1841		ONTARIO TEACHERS PENSION PLAN BOARD ROSICA MASSIMO		1.148.579
1429		ONTARIO TEACHERS PENSION PLAN BOARD ROSICA MASSIMO		1.599.385
780		OPCVM SEEYOND EQUITY FACTOR INVESTING EURO AGOSTINI ANTONIO		9.714
1367		OPENWORLD PUBLIC LIMITED COMPANY ROSICA MASSIMO		1.596
3816		OPERA SAN FRANCESCO SAVERIO CUAMM PUTOTO GIOVANNI		4.000
397		OPERATING ENGINEERS LOCAL 101 PENSION FUND AGOSTINI ANTONIO		70.229
101		OPPENHEIMER GLOBAL REVENUE ETF AGOSTINI ANTONIO		2.217
102		OPPENHEIMER INTERNATIONAL REVENUE ETF AGOSTINI ANTONIO		4.184
2302		OPSEU PENSION PLAN TRUST FUND AGOSTINI ANTONIO		6.383
2301		OPSEU PENSION PLAN TRUST FUND AGOSTINI ANTONIO		282.654
1830		ORANGE COUNTY EMPLOYEES RETIREMENT SYSTEM AGOSTINI ANTONIO		112.365
1185		OREGON PUBLIC EMPLOYEES RETIREMENT SYSTEM ROSICA MASSIMO		180.255
1793		OREGON PUBLIC EMPLOYEES RETIREMENT SYSTEM ROSICA MASSIMO		230.609
1792		OREGON PUBLIC EMPLOYEES RETIREMENT SYSTEM ROSICA MASSIMO		1.449.513
3360		OSHARES FTSE EUROPE QUALITY DIVIDEND ETF AGOSTINI ANTONIO		24.263
2322		OSSH#1 TRUST AGOSTINI ANTONIO		183.502
2345		OVERSTONE COMMON CONTRACTUAL FUND ROSICA MASSIMO		783.070
2356		OVERSTONE FUND PLC ROSICA MASSIMO		3.832
2357		OVERSTONE FUND PLC ROSICA MASSIMO		3.905
2355		OVERSTONE FUND PLC ROSICA MASSIMO		1.990.892
2372		OVERSTONE UCITS FUND PLC ROSICA MASSIMO		47.218
2224		OYSTER CREEK NUCLEAR GENERATING STATION QUALIFIED FUND ROSICA MASSIMO		8.097
1266		PACE ALTERNATIVE STRATEGIES INVESTMENTS AGOSTINI ANTONIO		44.773

ASSEMBLEA ORDINARIA

10 MAGGIO 2018

Segreteria Societaria - Ufficio Titoli



Unica convocazione

Esito della votazione sul punto

Conferma incarico al Notaio

Elenco Favorevoli

SCHEDA	VPC	NOMINATIVO AZIONISTA	DELEGATO	NUMERO DI AZIONI TOTALE
1921		PACE INTERNATIONAL EQUITY INVESTMENTS ROSICA MASSIMO		357.549
1809		PACE INTERNATIONAL EQUITY INVESTMENTS ROSICA MASSIMO		716.008
389		PACIFIC LIFE FUNDS PL INTERNATIONAL VALUE FUND ROSICA MASSIMO		202.799
1849		PACIFIC SELECT FUND INTERNATIONAL LARGE CAP PORTFOLIO ROSICA MASSIMO		1.337.324
1848		PACIFIC SELECT FUND INTERNATIONAL VALUE PORTFOLIO ROSICA MASSIMO		2.783.780
901		PALATINE ASSET MANAGEMENT S.A. AGOSTINI ANTONIO		240.000
784		PALATINE MEDITERRANEA SICAV AGOSTINI ANTONIO		6.000
2870		PANAGORA RISK PARITY M.A.C.FD AGOSTINI ANTONIO		2.297
97		PANAGORA RISK PARITY MULTI ASSET MASTER FUND LTD AGOSTINI ANTONIO		50.405
1302		PARAMETRIC INTERNATIONAL EQUITY FUND AGOSTINI ANTONIO		47.373
1320		PARTNERS HEALTHCARE MASTER TRUST FOR ERISA ASSETS ROSICA MASSIMO		127.883
1101		PARTNERS HEALTHCARE SYSTEM INC ROSICA MASSIMO		171.553
2967		PARVEST AGOSTINI ANTONIO		872.651
84		PATRICK R HANS MANNING AND NAPIER AGOSTINI ANTONIO		513
3394		PAVILION INTERNAT FOCUSED EQUITY POOL ROSICA MASSIMO		13.000
40		PB SSGA INTL EQ TAX ROSICA MASSIMO		20.031
2241		PECO ENERGY COMPANY RETIREE MEDICAL TRUST ROSICA MASSIMO		28.742
2651		PEDERSOLI LANFRANCO		1.600
385		PENN SERIES DEV INTL INDEX FUND ROSICA MASSIMO		19.544
1143		PENSION BENEFIT GUARANTY CORPORATION AGOSTINI ANTONIO		489.080
2276		PENSION BOARDS-UNITED CHURCH OF CHRIST AGOSTINI ANTONIO		48.100
1234		PENSION FUND OF SUMITOMO MITSUI BANKING CORPORATION AGOSTINI ANTONIO		14.961
398		PENSION FUND OF THE CHRISTIAN CHURCH DISCIPLES OF CHRIST ROSICA MASSIMO		187.976

ASSEMBLEA ORDINARIA

10 MAGGIO 2018

Segreteria Societaria - Ufficio Titoli



Unica convocazione

Esito della votazione sul punto

Conferma incarico al Notaio

Elenco Favorevoli

SCHEDA	VPC	NOMINATIVO AZIONISTA	DELEGATO	NUMERO DI AZIONI TOTALE
401		PENSION RESERVES INVESTMENT TRUST FUND AGOSTINI ANTONIO		10.570
399		PENSION RESERVES INVESTMENT TRUST FUND AGOSTINI ANTONIO		648.997
400		PENSION RESERVES INVESTMENT TRUST FUND AGOSTINI ANTONIO		2.025.631
671		PENSIONSKASSE POST AGOSTINI ANTONIO		67.863
676		PENSIONSKASSE POST AGOSTINI ANTONIO		263.733
670		PENSIONSKASSE POST AGOSTINI ANTONIO		280.000
2021		PEOPLE'S BANK OF CHINA ROSICA MASSIMO		139.411
2010		PEOPLE'S BANK OF CHINA ROSICA MASSIMO		228.191
2011		PEOPLE'S BANK OF CHINA AGOSTINI ANTONIO		295.289
2019		PEOPLE'S BANK OF CHINA ROSICA MASSIMO		368.141
2018		PEOPLE'S BANK OF CHINA ROSICA MASSIMO		414.981
2020		PEOPLE'S BANK OF CHINA AGOSTINI ANTONIO		431.677
2016		PEOPLE'S BANK OF CHINA ROSICA MASSIMO		805.140
2017		PEOPLE'S BANK OF CHINA AGOSTINI ANTONIO		1.651.076
2178		PEPSICO CANADA ULC MASTER TRUST ROSICA MASSIMO		106.606
2225		PEPSICO, INC. MASTER TRUST ROSICA MASSIMO		320.027
3395		PERPETUAL PRIVATE INTERNAT SHARE FUND ROSICA MASSIMO		186.852
2595		PERVALOR ACTIONS AGOSTINI ANTONIO		14.945
2647		PETRICCA ALBERTO		1.900
922		PETTELAAR EFFECTENBEW. INZ. SNSRESP. IND. FND AGOSTINI ANTONIO		447.725
921		PETTELAAR EFFECTENBEWAARBEDRIJFNV INZ ACTIAM RESP. INDEX FUND AGOSTINI ANTONIO		82.675
899		PEYREAU AGOSTINI ANTONIO		8.000
390		PF INTERNATIONAL LARGE CAP FUND ROSICA MASSIMO		76.588

ASSEMBLEA ORDINARIA

10 MAGGIO 2018

Segreteria Societaria - Ufficio Titoli



Unica convocazione

Esito della votazione sul punto

Conferma incarico al Notaio

Elenco Favorevoli

SCHEDA	VPC	NOMINATIVO AZIONISTA	DELEGATO	NUMERO DI AZIONI TOTALE
166		PFI INTL EQUITY INDEX FUND	AGOSTINI ANTONIO	180.118
167		PFI OVERSEAS FD BHMS	ROSICA MASSIMO	1.412.951
168		PFI OVERSEAS FD PMC	AGOSTINI ANTONIO	168.470
41		PFI SYSTEMATEX INTERNATIONAL FD PGI	AGOSTINI ANTONIO	516
299		PGEF PG E QUALIFIED PANAGORA EAFE	AGOSTINI ANTONIO	51.657
3362		PGIM INVESTMENTS INC	ROSICA MASSIMO	7.593
224		PGTF DR NON US EQUITY GT	AGOSTINI ANTONIO	23.925
300		PGVF SSGA	ROSICA MASSIMO	1.358
387		PHC SSGA EQ	ROSICA MASSIMO	265.400
99		PHILADELPHIA GAS WORKS PENSION PLAN	AGOSTINI ANTONIO	3.368
3080		PI CH - EUROPEAN EX SWISS EQUITIES TRACKER EX SL	AGOSTINI ANTONIO	1.429
1057		PIER 21 GLOBAL EQUITY POOL (SETANTA PIER 21 GLOBAL EQUITY POOL)	AGOSTINI ANTONIO	38.001
1322		PIMCO BALANCED INCOME FUND (CANADA)	AGOSTINI ANTONIO	14.515
1456		PIMCO EQUITY SERIES: PIMCO DIVIDEND AND INCOME FUND	AGOSTINI ANTONIO	67.488
1457		PIMCO EQUITY SERIES: PIMCO RAE FUNDAMENTAL INTERNATIONAL FUND	AGOSTINI ANTONIO	128.612
1449		PIMCO EQUITY SERIES: PIMCO RAFI DYNAMIC MULTI-FACTOR INT EQ ETF	AGOSTINI ANTONIO	6.295
1453		PIMCO FUNDS: GLOBAL INVESTORS SERIES PLC	AGOSTINI ANTONIO	8.534
1452		PIMCO FUNDS: GLOBAL INVESTORS SERIES PLC	AGOSTINI ANTONIO	9.879
1454		PIMCO FUNDS: GLOBAL INVESTORS SERIES PLC	AGOSTINI ANTONIO	62.088
1455		PIMCO RAE FUNDAMENTAL INTERNATIONAL FUND LLC	AGOSTINI ANTONIO	208.288
631		PINEBRIDGE FUND SERIES PINEBRIDGE EUROPE EQUITY FUND	AGOSTINI ANTONIO	101.165
1555		PINEBRIDGE GLOBAL FUNDS	AGOSTINI ANTONIO	19.962
112		PINEBRIDGE GLOBAL TRUST	ROSICA MASSIMO	42.388

ASSEMBLEA ORDINARIA

10 MAGGIO 2018

Segreteria Societaria - Ufficio Titoli



Unica convocazione

Esito della votazione sul punto

Conferma incarico al Notaio

Elenco Favorevoli

SCHEDA	VPC	NOMINATIVO AZIONISTA	DELEGATO	NUMERO DI AZIONI TOTALE
2621		PIONEER INVESTMENTS TOTAL RET.	AGOSTINI ANTONIO	51.740
275		PITTSBURGH THEOLOGICAL SEMINARY OF THE PRESBYTERIAN CHURCH	AGOSTINI ANTONIO	9.610
900		PJD	AGOSTINI ANTONIO	7.500
1993		PLATINUM INTERNATIONAL FUND	ROSICA MASSIMO	670.872
353		PLUMBERS AND PIPEFITTERS NATIONAL PENSION PLAN	ROSICA MASSIMO	124.810
3278		PLUMBING & MECHANICAL SERV (UK) INDUSTRY	ROSICA MASSIMO	48.711
1218		PLYMOUTH COUNTY RETIREMENT ASSOCIATION	AGOSTINI ANTONIO	6.674
356		PMPT INKA FONDS	ROSICA MASSIMO	59.361
357		PMPT INKA FONDS	ROSICA MASSIMO	80.774
3511		POINCARÉ II	ROSICA MASSIMO	3.500
2534		PONTI GIOVANNI		5.065
381		POOL RE JPM REI EQUITY	AGOSTINI ANTONIO	8.092
382		POOL RE L AND G MSCI EQ	AGOSTINI ANTONIO	53.247
3372		POWER CORPORATION SUPERANNUATION PLAN	ROSICA MASSIMO	68.274
149		POWERSHARES GLOBAL FUNDS IRELAND PLC	ROSICA MASSIMO	9.903
212		POWERSHARES PUREBETA FTSE DEVELOPED EX NORTHAMERICA PORTFOLIO	ROSICA MASSIMO	397
19		POWERSHARES S AND P GLOBAL EX CANADA HIGH DIVIDEND LOW VOLATILITY INDEX ETF	ROSICA MASSIMO	7.911
118		POWERSHARES S AND P INTERNATIONAL DEVELOPED HIGH DIVIDEND LOW VOLATILITY PORTFOLIO	ROSICA MASSIMO	4.205
632		PRECOCITY MASTER FUND L.P C/O WALKERS CORPORATE LIMITED	ROSICA MASSIMO	500.000
891		PREDICA ISR EUROPE	AGOSTINI ANTONIO	22.573
760		PREDIQUANT EUROCROISSANCE A2	AGOSTINI ANTONIO	59.012
2229		PRESBYTERIAN CHURCH (USA) FOUNDATION	ROSICA MASSIMO	16.662
2374		PRESCIENT ICAV	AGOSTINI ANTONIO	36.625

ASSEMBLEA ORDINARIA

10 MAGGIO 2018

Segreteria Societaria - Ufficio Titoli



Unica convocazione

Esito della votazione sul punto

Conferma incarico al Notaio

Elenco Favorevoli

SCHEDA	VPC	NOMINATIVO AZIONISTA	DELEGATO	NUMERO DI AZIONI TOTALE
1773		PRINCE GEORGES COUNTY SUPPLEMENTAL PENSION PLAN AGOSTINI ANTONIO		13.900
1458		PRINCIPAL DIVERSIFIED REAL ASSET CIT AGOSTINI ANTONIO		90.202
405		PRINCIPAL FUNDS INC MULTIMANAGER EQUITY LONG SHORT FUND AGOSTINI ANTONIO		38.683
98		PRINCIPAL FUNDS INC DIVERSIFIED REAL ASSET FUND AGOSTINI ANTONIO		277.538
2122		PRO-GEN INVESTMENTS LLC AGOSTINI ANTONIO		14.445
2606		PROTEC BTP ROSICA MASSIMO		5.788
1768		PROXY TEAM PARAMETRIC PORTFOLIO ASSOCIATES AGOSTINI ANTONIO		982
3706		PRUDENTIAL ASSURANCE COMPANY LTD ROSICA MASSIMO		37.566
3709		PRUDENTIAL ASSURANCE COMPANY LTD ROSICA MASSIMO		86.157
3707		PRUDENTIAL ASSURANCE COMPANY LTD ROSICA MASSIMO		238.405
3704		PRUDENTIAL ASSURANCE COMPANY LTD ROSICA MASSIMO		4.210.309
456		PRUDENTIAL INVESTMENT PORTFOLIO 2 PRUDENTIAL QMA INTL DEVELOPED MRKTS INDEX FUND ROSICA MASSIMO		5.438
155		PRUDENTIAL INVESTMENT PORTFOLIOS INC PRUDENTIAL BALANCED FUND ROSICA MASSIMO		5.087
3708		PRUDENTIAL PENSIONS LIMITED ROSICA MASSIMO		36.045
3705		PRUDENTIAL PENSIONS LIMITED ROSICA MASSIMO		107.865
1620		PRUDENTIAL RETIREMENT INSURANCE & ANNUITY COMPANY ROSICA MASSIMO		14.930
1621		PRUDENTIAL RETIREMENT INSURANCE & ANNUITY COMPANY ROSICA MASSIMO		47.025
1618		PRUDENTIAL RETIREMENT INSURANCE & ANNUITY COMPANY AGOSTINI ANTONIO		144.603
1619		PRUDENTIAL RETIREMENT INSURANCE & ANNUITY COMPANY ROSICA MASSIMO		151.343
151		PS FTSE RAFI DEVEL MAR EX US PORT ROSICA MASSIMO		467.543
148		PS FTSERAFI EU UCITS ETF BNYMTCIL ROSICA MASSIMO		7.383
263		PS S AND P INTER DVP LOW VOLATILITY ROSICA MASSIMO		177.115
196		PS6F GOTHAM 400 INTL AGOSTINI ANTONIO		10.219

ASSEMBLEA ORDINARIA

10 MAGGIO 2018

Segreteria Societaria - Ufficio Titoli



Unica convocazione

Esito della votazione sul punto

Conferma incarico al Notaio

Elenco Favorevoli

SCHEDA	VPC	NOMINATIVO AZIONISTA	DELEGATO	NUMERO DI AZIONI TOTALE
195	PS6F STATE STREET INTL EQ		ROSICA MASSIMO	135.384
276	PUBLIC EMPLOYEE RETIREMENT SYSTEM OF IDAHO		AGOSTINI ANTONIO	128.066
277	PUBLIC EMPLOYEE RETIREMENT SYSTEM OF IDAHO		ROSICA MASSIMO	408.149
278	PUBLIC EMPLOYEE RETIREMENT SYSTEM OF IDAHO		ROSICA MASSIMO	807.481
2344	PUBLIC EMPLOYEES RETIREMENT ASSOCIATION OF COLORADO		ROSICA MASSIMO	649.610
2251	PUBLIC EMPLOYEES RETIREMENT ASSOCIATION OF COLORADO		ROSICA MASSIMO	1.813.091
429	PUBLIC EMPLOYEES RETIREMENT ASSOCIATION OF NEW MEXICO		ROSICA MASSIMO	141.130
152	PUBLIC EMPLOYEES RETIREMENT ASSOCIATION OF NEW MEXICO		AGOSTINI ANTONIO	273.191
417	PUBLIC EMPLOYEES RETIREMENT SYSTEM OF MISSISSIPPI		AGOSTINI ANTONIO	103.020
136	PUBLIC EMPLOYEES RETIREMENT SYSTEM OF MISSISSIPPI		ROSICA MASSIMO	358.402
3267	PUBLIC EMPLOYEES RETIREMENT SYSTEM OF OHIO		ROSICA MASSIMO	129.549
3269	PUBLIC EMPLOYEES RETIREMENT SYSTEM OF OHIO		ROSICA MASSIMO	150.530
3268	PUBLIC EMPLOYEES RETIREMENT SYSTEM OF OHIO		ROSICA MASSIMO	869.002
408	PUBLIC SCHOOL TEACHERS PENSION AND RETIREMENT FUND OF CHICAGO		AGOSTINI ANTONIO	6.900
1068	PUBLIC SECTOR PENSION INVESTMENT BOARD		AGOSTINI ANTONIO	150.699
1069	PUBLIC SECTOR PENSION INVESTMENT BOARD		AGOSTINI ANTONIO	189.348
1070	PUBLIC SECTOR PENSION INVESTMENT BOARD		AGOSTINI ANTONIO	975.908
1150	PUTNAM DYNAMIC ASSET ALLOCATION BALANCED FUND		ROSICA MASSIMO	149.709
1151	PUTNAM DYNAMIC ASSET ALLOCATION CONSERVATIVE FUND		ROSICA MASSIMO	50.467
1169	PUTNAM DYNAMIC ASSET ALLOCATION EQUITY FUND		ROSICA MASSIMO	8.201
1149	PUTNAM DYNAMIC ASSET ALLOCATION GROWTH FUND		ROSICA MASSIMO	229.126
1145	PUTNAM DYNAMIC RISK ALLOCATION FUND		ROSICA MASSIMO	9.333
1147	PUTNAM EUROPE EQUITY FUND		ROSICA MASSIMO	227.244

ASSEMBLEA ORDINARIA

10 MAGGIO 2018

Segreteria Societaria - Ufficio Titoli



Unica convocazione

Esito della votazione sul punto

Conferma incarico al Notaio

Elenco Favorevoli

SCHEDA	VPC	NOMINATIVO AZIONISTA	DELEGATO	NUMERO DI AZIONI TOTALE
1146		PUTNAM INTERNATIONAL CORE EQUITY FUND, LP	ROSICA MASSIMO	32.125
1154		PUTNAM INTERNATIONAL EQUITY FUND	ROSICA MASSIMO	765.574
1152		PUTNAM INVESTMENT FUNDS - PUTNAM RESEARCH FUND	ROSICA MASSIMO	47.550
1160		PUTNAM RETIREMENT ADVANTAGE GAA BALANCE PORTFOLIO	ROSICA MASSIMO	55.109
1161		PUTNAM RETIREMENT ADVANTAGE GAA CONSERVATIVE PORTFOLIO	ROSICA MASSIMO	18.300
1163		PUTNAM RETIREMENT ADVANTAGE GAA EQUITY PORTFOLIO	ROSICA MASSIMO	27.979
1159		PUTNAM RETIREMENT ADVANTAGE GAA GROWTH PORTFOLIO	ROSICA MASSIMO	95.396
1162		PUTNAM RETIREMENT ADVANTAGE GAA INCOME STRATEGIES PORTFOLIO	ROSICA MASSIMO	11.699
1164		PUTNAM TOTAL RETURN FUND, LLC	ROSICA MASSIMO	8.209
1158		PUTNAM TOTAL RETURN TRUST	ROSICA MASSIMO	19.464
1148		PUTNAM VARIABLE TRUST - PUTNAM VT GLOBAL ASSET ALLOCATION F	ROSICA MASSIMO	7.921
1153		PUTNAM VARIABLE TRUST - PUTNAM VT INTERNATIONAL EQUITY FUND	ROSICA MASSIMO	197.305
1155		PUTNAM VARIABLE TRUST - PUTNAM VT RESEARCH FUND	ROSICA MASSIMO	7.733
1157		PUTNAM VT GEORGE PUTNAM BALANCED FUND	ROSICA MASSIMO	13.652
1463		PUTNAM WORLD TRUST	ROSICA MASSIMO	10.752
2142		PZENA INTER EX-US FOCUSED VALUE FD DST, A SER OF PZENA VAL FDS	ROSICA MASSIMO	50.334
2148		PZENA INTERNATIONAL VALUE SERVICE	ROSICA MASSIMO	4.663
207		PZENA INVESTMENT MGT	ROSICA MASSIMO	178.988
3436		PZENA VALUE FUNDS PL	ROSICA MASSIMO	7.110
3438		PZENA VALUE FUNDS PL	ROSICA MASSIMO	132.600
2091		PZENA VALUE GROUP TRUST	ROSICA MASSIMO	57.276
2092		PZENA VALUE GROUP TRUST	ROSICA MASSIMO	176.750
2146		PZENA VALUE TRUST	ROSICA MASSIMO	51.584

ASSEMBLEA ORDINARIA

10 MAGGIO 2018

Segreteria Societaria - Ufficio Titoli



Unica convocazione

Esito della votazione sul punto

Conferma incarico al Notaio

Elenco Favorevoli

SCHEDA	VPC	NOMINATIVO AZIONISTA	DELEGATO	NUMERO DI AZIONI TOTALE
3090		Pictet-Europe Index	AGOSTINI ANTONIO	8.288
3092		Pictet-Europe Index	AGOSTINI ANTONIO	8.720
2187		QIC INTERNATIONAL EQUITIES FUND	ROSICA MASSIMO	20.299
1995		QSUPER	ROSICA MASSIMO	42.889
1996		QSUPER	ROSICA MASSIMO	212.364
1049		QUADRUS INTERNATIONAL EQUITY FUND (PUTNAM)	ROSICA MASSIMO	73.469
3099		QUAESTIO CAPITAL FUND	AGOSTINI ANTONIO	312.571
2192		QUEENSLAND INVESTMENT TRUST NO.2	ROSICA MASSIMO	44.447
3127		QUEENSLAND LOCAL GOVERNMENT SUPERANNUATI	AGOSTINI ANTONIO	60.586
835		QUERCUS	AGOSTINI ANTONIO	348.227
858		R PHARMA DVSF	AGOSTINI ANTONIO	70.000
723		R PORTFOLIOS	AGOSTINI ANTONIO	8.486
927		R.K. MELLON INTERNATIONAL FUND.	ROSICA MASSIMO	27.100
926		R.K. MELLON INTERNATIONAL FUND.	ROSICA MASSIMO	78.769
3670		RAGS-FUNDMASTER	AGOSTINI ANTONIO	18.977
2128		RAMI PARTNERS, LLC	ROSICA MASSIMO	58.115
2129		RAMI PARTNERS, LLC	AGOSTINI ANTONIO	101.834
1659		RAS LUX FUND	AGOSTINI ANTONIO	33.000
3382		RBC INTERNATIONAL EQUITY INDEX ETF	ROSICA MASSIMO	53.150
3096		RBC INVESTOR SERVICES BANK FRANCE-UCITS CLIENTS ACCOUNT	AGOSTINI ANTONIO	13.088
3432		RBC ISB - DAS SA	ROSICA MASSIMO	15.912
3434		RBC ISB - FIA AVANTAGES FISCAUX	ROSICA MASSIMO	544.178
3433		RBC ISB - MMA VIE SA	ROSICA MASSIMO	1.222.683

ASSEMBLEA ORDINARIA

10 MAGGIO 2018

Segreteria Societaria - Ufficio Titoli



Unica convocazione

Esito della votazione sul punto

Conferma incarico al Notaio

Elenco Favorevoli

SCHEDA	VPC	NOMINATIVO AZIONISTA	DELEGATO	NUMERO DI AZIONI TOTALE
3430		RBC ISB - OPC UCIT	ROSICA MASSIMO	964.595
3101		RBC ISB sub a/c RBC INVESTOR SERVICES BANK FRANCE AIMFD	AGOSTINI ANTONIO	100.038
3384		RBC O SHAUGHNESSY GLOBAL EQUITY FUND	AGOSTINI ANTONIO	6.589
3385		RBC O SHAUGHNESSY INTERNATIONAL EQUITY FUND	AGOSTINI ANTONIO	277.551
3383		RBC PRIVATE OVERSEAS EQUITY POOL	AGOSTINI ANTONIO	265.241
216		RBS OLDFIELD	AGOSTINI ANTONIO	1.591.210
219		RBS PZENA	AGOSTINI ANTONIO	861.350
73		RCB AVOIRS FIA	AGOSTINI ANTONIO	425.700
72		RCB AVOIRS OPCVM	AGOSTINI ANTONIO	1.261.627
2127		RDM LIQUID LLC	AGOSTINI ANTONIO	36.563
3406		REASSURE LIMITED	AGOSTINI ANTONIO	744.219
633		REDWOOD POINT ORION MASTER FUND LTD - INTL EQUITY SLEEVE	AGOSTINI ANTONIO	55
3049		REGARD ACTIONS DEVELOPPEMENT DURABLE	AGOSTINI ANTONIO	210.000
3048		REGARD ACTIONS EURO	AGOSTINI ANTONIO	400.000
3376		REGIME DE RETRAITE D HYDRO QUEBEC	ROSICA MASSIMO	200.569
1812		REGIME DE RETRAITE DE L'UNIVERSITE DE MONTREAL	ROSICA MASSIMO	309.824
1060		RENAISSANCE GLOBAL EQUITY PRIVATE POOL	ROSICA MASSIMO	6.358
1088		RENAISSANCE GLOBAL VALUE FUND	ROSICA MASSIMO	38.278
1056		RESOLUTE FOREIGN EQUITY MASTER TRUST FUND	ROSICA MASSIMO	480.449
1630		RESOURCE STOCK INDEX COMMON TRUST FUND	ROSICA MASSIMO	89.947
3613		RETIREMENT INCOME PLAN OF SAUDI ARABIAN	ROSICA MASSIMO	44.671
3229		RETIREMENT INCOME PLAN OF SAUDI ARABIAN OIL COMPANY	ROSICA MASSIMO	7.589
3368		RETIREMENT PLAN FOR EMPLOYEES OF AETNA INC	AGOSTINI ANTONIO	6.345

ASSEMBLEA ORDINARIA

10 MAGGIO 2018

Segreteria Societaria - Ufficio Titoli



Unica convocazione

Esito della votazione sul punto

Conferma incarico al Notaio

Elenco Favorevoli

SCHEDA	VPC	NOMINATIVO AZIONISTA	DELEGATO	NUMERO DI AZIONI TOTALE
3366		RETIREMENT PLAN FOR EMPLOYEES OF AETNA INC AGOSTINI ANTONIO		42.871
3152		RETIREMENT PLAN FOR EMPLOYEES OF AETNA INC AGOSTINI ANTONIO		240.800
1464		RETIREMNT & SEC PROG. & SAVNGS PLN OF NTCA & ITS MBRS MSTR TST AGOSTINI ANTONIO		31.772
3253		REYNOLDS AMERICAN DEFINED BENEFIT MASTER AGOSTINI ANTONIO		255.249
1384		RHUMBLINE INTERNATIONAL POOLED INDEX TRUST AGOSTINI ANTONIO		32.822
1059		RICHARD KING MELLON FOUNDATION ROSICA MASSIMO		49.711
3097		ROBECO CAPITAL GROWTH FUNDS AGOSTINI ANTONIO		583.577
3077		ROBECO INSTITUTIONAL ASSET MANAGEMENT B.V. AGOSTINI ANTONIO		29.467
2421		ROBECO INSTITUTIONAL UMBRELLA FUND AGOSTINI ANTONIO		33.639
2420		ROBECO INSTITUTIONAL UMBRELLA FUND AGOSTINI ANTONIO		213.122
634		ROBECO UMBRELLA FUND I N.V. AGOSTINI ANTONIO		21.542
635		ROBECO UMBRELLA FUND I N.V. - ROBECO GLOBAL AC MULTI-FACTOR EQUITIES FUND AGOSTINI ANTONIO		137.890
1120		ROBERT L MCNEIL COMPLEX TRUST ROSICA MASSIMO		82.690
1330		ROCHE U.S. RETIREMENT PLANS MASTER TRUST AGOSTINI ANTONIO		113.318
3168		ROCKEFELLER & CO., INC AGOSTINI ANTONIO		166.452
697		ROSATI GIUSEPPINA DORI CARLO		1.120
3055		ROSENBERG EUROBLOC AGOSTINI ANTONIO		62.300
908		ROSSETTI RAUL FERNANDO TREVISAN DARIO		800
464		ROSSI FRANCESCO PAOLO ROSARIO		30.750
894		ROTONDE AGOSTINI ANTONIO		45.000
636		ROUNDTABLE EVERKEY GLOBAL FOCUS FUND C/O WELLS CAPITAL MANAGEMENT INCORPORATED AGOSTINI ANTONIO		45.003
220		ROWF GT ACWI EX US AGOSTINI ANTONIO		853.407
3417		ROYAL LONDON GROUP PENSION SCHEME ROSICA MASSIMO		64.822

ASSEMBLEA ORDINARIA

10 MAGGIO 2018

Segreteria Societaria - Ufficio Titoli



Unica convocazione

Esito della votazione sul punto

Conferma incarico al Notaio

Elenco Favorevoli

SCHEDA	VPC	NOMINATIVO AZIONISTA	DELEGATO	NUMERO DI AZIONI TOTALE
3510	RP FAMILY		ROSICA MASSIMO	764
1669	RP RENDITE PLUS		AGOSTINI ANTONIO	19.276
1667	RP RENDITE PLUS		AGOSTINI ANTONIO	22.310
1668	RP RENDITE PLUS		AGOSTINI ANTONIO	30.993
233	RTC EMULATION		ROSICA MASSIMO	34.899
1366	RUSSELL COMMON CONTRACTUAL FUND		ROSICA MASSIMO	11.260
1365	RUSSELL COMMON CONTRACTUAL FUND		ROSICA MASSIMO	12.559
1755	RUSSELL DEVELOPED EX-U.S. LARGE CAP INDEX FUND B		ROSICA MASSIMO	16.774
1763	RUSSELL DEVELOPED LARGE CAP EM GEOEXPOSURE INDEX FUND B		ROSICA MASSIMO	41.583
1490	RUSSELL INSTITUTIONAL FUNDS,LLC-RUSSELL GLOB EQ PLUS FUND		ROSICA MASSIMO	6.003
1488	RUSSELL INSTITUTIONAL FUNDS,LLC-RUSSELL INTL EQUITY FUND		ROSICA MASSIMO	17.411
1489	RUSSELL INSTITUTIONAL FUNDS,LLC-RUSSELL INTL EQUITY FUND		ROSICA MASSIMO	162.938
1400	RUSSELL INV MULTI-ASSET FACTOR EXPOSURE FUND		ROSICA MASSIMO	29.775
1267	RUSSELL INVESTMENT COMPANY - RUSSELL INTERN DEVELOPED MKT F		ROSICA MASSIMO	3.390
1810	RUSSELL INVESTMENT COMPANY - RUSSELL INTERN DEVELOPED MKT F		ROSICA MASSIMO	854.265
1351	RUSSELL INVESTMENT COMPANY II PLC		ROSICA MASSIMO	3.376
1784	RUSSELL INVESTMENT COMPANY II PLC		ROSICA MASSIMO	40.610
1831	RUSSELL INVESTMENT COMPANY II PLC		ROSICA MASSIMO	55.090
1832	RUSSELL INVESTMENT COMPANY II PLC		ROSICA MASSIMO	59.666
1783	RUSSELL INVESTMENT COMPANY II PLC		ROSICA MASSIMO	77.693
1782	RUSSELL INVESTMENT COMPANY II PLC		ROSICA MASSIMO	233.474
1352	RUSSELL INVESTMENT COMPANY IV PLC		ROSICA MASSIMO	14.000
1356	RUSSELL INVESTMENT COMPANY IV PLC		ROSICA MASSIMO	37.475

ASSEMBLEA ORDINARIA

10 MAGGIO 2018

Segreteria Societaria - Ufficio Titoli



Unica convocazione

Esito della votazione sul punto

Conferma incarico al Notaio

Elenco Favorevoli

SCHEDA	VPC	NOMINATIVO AZIONISTA	DELEGATO	NUMERO DI AZIONI TOTALE
1353		RUSSELL INVESTMENT COMPANY IV PLC	ROSICA MASSIMO	111.329
1319		RUSSELL INVESTMENT COMPANY MULTIFACTOR INTERNATIONAL EQUITY F	ROSICA MASSIMO	94.835
1422		RUSSELL INVESTMENT COMPANY PLC	ROSICA MASSIMO	4.609
1421		RUSSELL INVESTMENT COMPANY PLC	ROSICA MASSIMO	25.470
1349		RUSSELL INVESTMENT COMPANY PLC	ROSICA MASSIMO	25.760
1833		RUSSELL INVESTMENT COMPANY PLC	ROSICA MASSIMO	29.039
1835		RUSSELL INVESTMENT COMPANY PLC	ROSICA MASSIMO	57.370
1425		RUSSELL INVESTMENT COMPANY PLC	ROSICA MASSIMO	92.206
1836		RUSSELL INVESTMENT COMPANY PLC	ROSICA MASSIMO	121.141
1834		RUSSELL INVESTMENT COMPANY PLC	ROSICA MASSIMO	222.789
1423		RUSSELL INVESTMENT COMPANY PLC	ROSICA MASSIMO	233.316
1198		RUSSELL INVESTMENT COMPANY PLC	ROSICA MASSIMO	310.187
1199		RUSSELL INVESTMENT COMPANY PLC	ROSICA MASSIMO	1.586.134
1268		RUSSELL INVESTMENT COMPANY RUSSELL GLOBAL EQUITY FUND	ROSICA MASSIMO	46.569
1318		RUSSELL INVESTMENT COMPANY RUSSELL MULTI-STRATEGY INCOME FUND	ROSICA MASSIMO	16.758
1317		RUSSELL INVESTMENT COMPANY RUSSELL TAX-MANAGED INTL EQ FUND	ROSICA MASSIMO	290.763
1368		RUSSELL INVESTMENT COMPANY V PLC	ROSICA MASSIMO	186.237
1316		RUSSELL INVESTMENT FUNDS INTERNATIONAL DEVELOPED MARKETS FUND	ROSICA MASSIMO	1.040
1819		RUSSELL INVESTMENT FUNDS INTERNATIONAL DEVELOPED MARKETS FUND	ROSICA MASSIMO	146.305
1491		RUSSELL INVESTMENTS GLOBAL EQUITY FUND	ROSICA MASSIMO	6.532
1483		RUSSELL INVESTMENTS GLOBAL EQUITY POOL	ROSICA MASSIMO	5.476
1988		RUSSELL INVESTMENTS GLOBAL OPPORTUNITIES FUND	ROSICA MASSIMO	65.280
1981		RUSSELL INVESTMENTS GLOBAL OPPORTUNITIES FUND	ROSICA MASSIMO	76.478

ASSEMBLEA ORDINARIA

10 MAGGIO 2018

Segreteria Societaria - Ufficio Titoli



Unica convocazione

Esito della votazione sul punto

Conferma incarico al Notaio

Elenco Favorevoli

SCHEDA	VPC	NOMINATIVO AZIONISTA	DELEGATO	NUMERO DI AZIONI TOTALE
1980		RUSSELL INVESTMENTS INTERNATIONAL SHARES FUND ROSICA MASSIMO		17.087
1986		RUSSELL INVESTMENTS INTERNATIONAL SHARES FUND ROSICA MASSIMO		23.090
1987		RUSSELL INVESTMENTS LOW CARBON GLOBAL SHARES FUND ROSICA MASSIMO		15.943
1487		RUSSELL INVESTMENTS MULTI-FACTOR INTERNATIONAL EQUITY POOL ROSICA MASSIMO		5.172
1494		RUSSELL INVESTMENTS OVERSEAS EQUITY FUND ROSICA MASSIMO		590
1492		RUSSELL INVESTMENTS OVERSEAS EQUITY FUND ROSICA MASSIMO		10.282
1493		RUSSELL INVESTMENTS OVERSEAS EQUITY FUND ROSICA MASSIMO		92.152
1486		RUSSELL INVESTMENTS OVERSEAS EQUITY POOL ROSICA MASSIMO		980
1484		RUSSELL INVESTMENTS OVERSEAS EQUITY POOL ROSICA MASSIMO		16.821
1485		RUSSELL INVESTMENTS OVERSEAS EQUITY POOL ROSICA MASSIMO		153.915
1797		RUSSELL TRUST CO COMMINGLED EMPLOYEE BENEFIT FUNDS TRUST ROSICA MASSIMO		8.180
1207		RUSSELL TRUST CO COMMINGLED EMPLOYEE BENEFIT FUNDS TRUST ROSICA MASSIMO		15.020
1208		RUSSELL TRUST CO COMMINGLED EMPLOYEE BENEFIT FUNDS TRUST ROSICA MASSIMO		17.344
1798		RUSSELL TRUST CO COMMINGLED EMPLOYEE BENEFIT FUNDS TRUST ROSICA MASSIMO		86.452
1197		RUSSELL TRUST CO COMMINGLED EMPLOYEE BENEFIT FUNDS TRUST ROSICA MASSIMO		143.657
1796		RUSSELL TRUST CO COMMINGLED EMPLOYEE BENEFIT FUNDS TRUST ROSICA MASSIMO		966.441
2563		RWC FUNDS	AGOSTINI ANTONIO	235.754
2547		RWC FUNDS	AGOSTINI ANTONIO	275.695
2546		RWC FUNDS	AGOSTINI ANTONIO	288.372
63		RWSF CIT ACWI	AGOSTINI ANTONIO	592.779
64		RWSF CIT ACWIEXUS	AGOSTINI ANTONIO	194.929
65		RWSF CIT EAFE	AGOSTINI ANTONIO	747.398
337		RZSF3002 NON US EQ MONDRIAN	ROSICA MASSIMO	380.871

ASSEMBLEA ORDINARIA

10 MAGGIO 2018

Segreteria Societaria - Ufficio Titoli



Unica convocazione

Esito della votazione sul punto

Conferma incarico al Notaio

Elenco Favorevoli

SCHEDA	VPC	NOMINATIVO AZIONISTA	DELEGATO	NUMERO DI AZIONI TOTALE
3079		Raiffeisen Index Fonds	AGOSTINI ANTONIO	1.679
3084		Raiffeisen Index Fonds	AGOSTINI ANTONIO	54.606
234		SAEF SCE PANAGORA QUAL	AGOSTINI ANTONIO	60.448
2891		SAEV MASTERFONDS INKA	AGOSTINI ANTONIO	17.100
2888		SAEV MASTERFONDS INKA	AGOSTINI ANTONIO	20.159
2890		SAEV MASTERFONDS INKA	AGOSTINI ANTONIO	59.000
876		SAFRAN MIXTE	AGOSTINI ANTONIO	11.903
3064		SAINT MARTIN 2	AGOSTINI ANTONIO	247.872
3061		SAINT MARTIN 4	AGOSTINI ANTONIO	254.000
1861		SAINT-GOBAIN CORPORATION DEFINED BENEFIT MASTER TRUST	ROSICA MASSIMO	95.869
3057		SAKKARAH 7	AGOSTINI ANTONIO	56.423
719		SALI GUIDO		10
2130		SALIX, LLC	ROSICA MASSIMO	2.858
2283		SALT RIVER PIMA-MARICOPA INDIAN COMMUNITY	ROSICA MASSIMO	68.143
1799		SAN DIEGO CITY EMPLOYEES' RETIREMENT SYSTEM	ROSICA MASSIMO	349.187
104		SAN FRANCISCO CITY AND COUNTY EMPLOYEES RETIREMENT SYSTEM	AGOSTINI ANTONIO	260.392
103		SAN FRANCISCO CITY AND COUNTY EMPLOYEES RETIREMENT SYSTEM	AGOSTINI ANTONIO	542.610
1299		SAN JOSE FEDERATED RETIREE HEALTH CARE TRUST FUND	AGOSTINI ANTONIO	4.333
2282		SAN MATEO COUNTY EMPLOYEES RETIREMENT ASSOCIATION	ROSICA MASSIMO	323.592
2156		SANABIL INTERNATIONAL INVESTMENTS COMPANY	ROSICA MASSIMO	71.763
702		SANCILO MAURO		500
2856		SANLAM GLOBAL FUNDS PLC	AGOSTINI ANTONIO	85.022
3620		SANLAM LIFE AND PENSIONS UK LIMITED	AGOSTINI ANTONIO	41.818

ASSEMBLEA ORDINARIA

10 MAGGIO 2018

Segreteria Societaria - Ufficio Titoli



Unica convocazione

Esito della votazione sul punto

Conferma incarico al Notaio

Elenco Favorevoli

SCHEDA	VPC	NOMINATIVO AZIONISTA	DELEGATO	NUMERO DI AZIONI TOTALE
2855		SANLAM UNIVERSAL FUNDS PLC	AGOSTINI ANTONIO	56.151
2863		SANLAM UNIVERSAL FUNDS PLC/SANLAM MANAGED RISK FUND TRANS	AGOSTINI ANTONIO	335.524
2652		SANTUCCI AMEDEO		50.000
2586		SAPHIR INVEST	AGOSTINI ANTONIO	26.726
3125		SAS TRUSTEE CORPORATION	AGOSTINI ANTONIO	51.066
3130		SAS TRUSTEE CORPORATION	AGOSTINI ANTONIO	70.859
3129		SAS TRUSTEE CORPORATION	AGOSTINI ANTONIO	81.535
3235		SBC MASTER PENSION TRUST	ROSICA MASSIMO	133.526
3248		SBC MASTER PENSION TRUST	ROSICA MASSIMO	455.371
3254		SBC MASTER PENSION TRUST SBC MASTER PENSION TRUST 208	ROSICA MASSIMO	60.052
217		SBSA GEPF BLACKROCK EQUITY	ROSICA MASSIMO	257.040
75		SBSA TSTEE SAN GLOB EQ FND FCPL	ROSICA MASSIMO	81.869
235		SCEF MONDRIAN	ROSICA MASSIMO	183.609
418		SCHOOL EMPLOYEES RETIREMENT SYSTME OF OHIO	AGOSTINI ANTONIO	271.431
3329		SCHRODER ADVANCED BETA GLOBAL EQUITY SMA	ROSICA MASSIMO	19.986
3772		SCHRODER ALTERNATIVE SOLUTIONS	AGOSTINI ANTONIO	2.335
3771		SCHRODER ALTERNATIVE SOLUTIONS	AGOSTINI ANTONIO	255.385
3367		SCHRODER COMMODITY PORTFOLIO	ROSICA MASSIMO	84.405
3308		SCHRODER DIVERSIFIED GROWTH FUND	ROSICA MASSIMO	124.017
3337		SCHRODER EUROPEAN ALPHA INCOME FUND	ROSICA MASSIMO	2.527.782
3336		SCHRODER EUROPEAN ALPHA PLUS FUND	ROSICA MASSIMO	732.636
3167		SCHRODER GLOBAL ACTIVE VALUE FUND	AGOSTINI ANTONIO	104.945
2883		SCHRODER GLOBAL ALLOCATOR FUND	AGOSTINI ANTONIO	2.318

ASSEMBLEA ORDINARIA

10 MAGGIO 2018

Segreteria Societaria - Ufficio Titoli



Unica convocazione

Esito della votazione sul punto

Conferma incarico al Notaio

Elenco Favorevoli

SCHEDA	VPC	NOMINATIVO AZIONISTA	DELEGATO	NUMERO DI AZIONI TOTALE
3161		SCHRODER GLOBAL ENHANCED INDEX FUND	AGOSTINI ANTONIO	108.242
3338		SCHRODER GLOBAL EQUITY INCOME FUND	ROSICA MASSIMO	785.626
3361		SCHRODER GLOBAL MULTI-CAP VALUE PORTFOLIO L.P	ROSICA MASSIMO	31.385
3331		SCHRODER GLOBAL MULTI-FACTOR EQUITY FUND	ROSICA MASSIMO	144.358
3343		SCHRODER GLOBAL RECOVERY FUND	ROSICA MASSIMO	284.340
2885		SCHRODER IN.P.F.ADV.GL.EQUITY.FU	AGOSTINI ANTONIO	17.559
3334		SCHRODER INCOME MAXIMSER	ROSICA MASSIMO	1.826.758
3332		SCHRODER INCOME_FUND	ROSICA MASSIMO	3.366.827
2854		SCHRODER INTERNATIONAL MULTI-CAP EQ	AGOSTINI ANTONIO	83.682
1312		SCHRODER INTERNATIONAL MULTI-CAP VALUE FUND (CANADA)	ROSICA MASSIMO	34.177
3797		SCHRODER INTERNATIONAL SELECTION FUND	AGOSTINI ANTONIO	2.730
3786		SCHRODER INTERNATIONAL SELECTION FUND	AGOSTINI ANTONIO	19.697
3800		SCHRODER INTERNATIONAL SELECTION FUND	AGOSTINI ANTONIO	47.040
3785		SCHRODER INTERNATIONAL SELECTION FUND	AGOSTINI ANTONIO	196.070
3796		SCHRODER INTERNATIONAL SELECTION FUND	AGOSTINI ANTONIO	232.416
3790		SCHRODER INTERNATIONAL SELECTION FUND	AGOSTINI ANTONIO	357.903
3787		SCHRODER INTERNATIONAL SELECTION FUND	AGOSTINI ANTONIO	360.908
3799		SCHRODER INTERNATIONAL SELECTION FUND	AGOSTINI ANTONIO	399.648
3791		SCHRODER INTERNATIONAL SELECTION FUND	AGOSTINI ANTONIO	1.289.338
3792		SCHRODER INTERNATIONAL SELECTION FUND	AGOSTINI ANTONIO	1.636.184
3798		SCHRODER INTERNATIONAL SELECTION FUND	AGOSTINI ANTONIO	1.897.016
3795		SCHRODER INTERNATIONAL SELECTION FUND	AGOSTINI ANTONIO	2.029.946
3793		SCHRODER INTERNATIONAL SELECTION FUND	AGOSTINI ANTONIO	3.373.662

ASSEMBLEA ORDINARIA

10 MAGGIO 2018

Segreteria Societaria - Ufficio Titoli



Unica convocazione

Esito della votazione sul punto

Conferma incarico al Notaio

Elenco Favorevoli

SCHEDA	VPC	NOMINATIVO AZIONISTA	DELEGATO	NUMERO DI AZIONI TOTALE
3794		SCHRODER INTERNATIONAL SELECTION FUND AGOSTINI ANTONIO		11.440.749
3109		SCHRODER INTERNATIONAL SELECTION FUND AGOSTINI ANTONIO		4.980
3110		SCHRODER INTERNATIONAL SELECTION FUND AGOSTINI ANTONIO		11.414
3298		SCHRODER MOORGATE I FUND ROSICA MASSIMO		145.823
3193		SCHRODER PENSION MANAGEMENT LTD AGOSTINI ANTONIO		55.099
3335		SCHRODER QEP GLOBAL ACTIVE VALUE FUND ROSICA MASSIMO		465.947
3340		SCHRODER QEP GLOBAL CORE FUND ROSICA MASSIMO		144.578
3333		SCHRODER RESPONSIBLE VALUE UK EQUITY FUN ROSICA MASSIMO		145.124
2824		SCHWAB FUNDAMENTAL INTER LARGE COMP IN F AGOSTINI ANTONIO		710.136
1135		SCHWAB FUNDAMENTAL INTERNATIONAL LARGE COMPANY ETF ROSICA MASSIMO		1.880.121
1134		SCHWAB INTERNATIONAL EQUITY ETF ROSICA MASSIMO		2.095.458
2795		SCHWAB INTERNATIONAL INDEX FUND AGOSTINI ANTONIO		752.785
1977		SCOTTISH WID INV SOLS F ICVC - FDAMNTL LOW VOL IND GLO EQT F AGOSTINI ANTONIO		614.258
1978		SCOTTISH WIDOWS INV SOL F ICVC- FUNDAMENTAL INDEX GLB EQ F AGOSTINI ANTONIO		927.298
1934		SCOTTISH WIDOWS INV SOLUTIONS F ICVC- EUROPEAN (EX UK) EQ FD AGOSTINI ANTONIO		754.703
1932		SCOTTISH WIDOWS OVERSEAS GROWTH INV F ICVC - EURO GROWTH F AGOSTINI ANTONIO		116.940
1499		SCS NAVIGATOR FUND, LLC ROSICA MASSIMO		112.287
637		SDA INTL EQUITY INDEX FD-WORLD ROSICA MASSIMO		71.183
1362		SEASONS SERIES TRUST SA MULTI-MANAGED INT EQUITY PTF AGOSTINI ANTONIO		33.294
1361		SEASONS SERIES TRUST SA PUTNAM ASSET ALL DIV GROWTH PTF AGOSTINI ANTONIO		9.930
2548		SEI GL MASTER FD-THE SEI UK DI AGOSTINI ANTONIO		32.793
2845		SEI INSTITUTIONAL INVESTMENTS TRUST WORLD EQUITY EX-US FUND AGOSTINI ANTONIO		634.109
2827		SEI INSTITUTIONAL MANAGED TRUST MULTI-AS AGOSTINI ANTONIO		16.512

ASSEMBLEA ORDINARIA

10 MAGGIO 2018

Segreteria Societaria - Ufficio Titoli



Unica convocazione

Esito della votazione sul punto

Conferma incarico al Notaio

Elenco Favorevoli

SCHEDA	VPC	NOMINATIVO AZIONISTA	DELEGATO	NUMERO DI AZIONI TOTALE
2544		SEI INV (EUROPE) LIMITED	AGOSTINI ANTONIO	14.063
3401		SELECT INTERNATIONAL EQUITY MANAGED FUND	ROSICA MASSIMO	121.342
638		SELECT MARKET OPPORTUNITY MASTER ACCOUNT LLC	AGOSTINI ANTONIO	458
197		SEMPRA ENERGY PENSION MASTER TRUST	ROSICA MASSIMO	60.420
1430		SENTRY INTERNATIONAL EQUITY INCOME PRIVATE TRUST	ROSICA MASSIMO	87.820
2587		SG ACTIONS ENERGIE	AGOSTINI ANTONIO	12
2588		SG ACTIONS EURO VALUE	AGOSTINI ANTONIO	311.979
2589		SG ACTIONS EUROPE	AGOSTINI ANTONIO	25.356
2591		SG ACTIONS EUROPE LARGE CAP	AGOSTINI ANTONIO	10
2580		SG ACTIONS EUROPE MULTIGESTION	AGOSTINI ANTONIO	13.856
2592		SG ACTIONS EUROPE SELECTION	AGOSTINI ANTONIO	13
2567		SG ACTIONS FRANCE LARGE CAP	AGOSTINI ANTONIO	24.515
2556		SG ACTIONS INTERNATIONALES	AGOSTINI ANTONIO	114.047
2590		SG ACTIONS MONDE	AGOSTINI ANTONIO	1.425
2579		SG DIVERSIFIE FRANCE 85 ACT	AGOSTINI ANTONIO	32.417
2554		SG DIVERSIFIE ISR	AGOSTINI ANTONIO	54.773
2594		SG VALOR ALPHA ACTIONS	AGOSTINI ANTONIO	158.020
1698		SGKB (LUX) FUND	AGOSTINI ANTONIO	2.279
252		SHELL PENSION TRUST	ROSICA MASSIMO	54.705
251		SHELL PENSION TRUST	ROSICA MASSIMO	83.829
3280		SHELL PENSIONS TRUST LIMITED AS TRUSTEE OF SHELL CONTRIBUTORY PENSION FUND	AGOSTINI ANTONIO	59.707
3281		SHELL PENSIONS TRUST LIMITED AS TRUSTEE OF SHELL CONTRIBUTORY PENSION FUND	AGOSTINI ANTONIO	160.109
3116		SHELL TRUST (BERMUDA) LIMITED AS TRUSTEE OF THE SHELL INTERNATIONAL PENSION FUND	AGOSTINI ANTONIO	35.621

ASSEMBLEA ORDINARIA

10 MAGGIO 2018

Segreteria Societaria - Ufficio Titoli



Unica convocazione

Esito della votazione sul punto

Conferma incarico al Notaio

Elenco Favorevoli

SCHEDA	VPC	NOMINATIVO AZIONISTA	DELEGATO	NUMERO DI AZIONI TOTALE
3117		SHELL TRUST (BERMUDA) LTD AS TRUSTEE OF THE SHELL OVERSEAS CONTRIBUTORY PENSION FU	AGOSTINI ANTONIO	160.792
3119		SHELL TRUST BERMUDA LTD AS TRUSTEE OF THE SHELL OVERSEAS CONTRIBUTORY PENSION FUN	AGOSTINI ANTONIO	50.811
461		SHERIFFS PENSION AND RELIEF FUND	AGOSTINI ANTONIO	9.400
2135		SHIMODA HOLDINGS, LLC	ROSICA MASSIMO	9.786
3093		SHINKO GLOBAL EQUITY INDEX MOTHER FUND	AGOSTINI ANTONIO	4.038
732		SICAV AMUNDI ACTIONS EURO ISR	AGOSTINI ANTONIO	12
781		SICAV BBM V-FLEX	AGOSTINI ANTONIO	73.030
3479		SICAV C I P E C	ROSICA MASSIMO	14.000
3517		SICAV METISS	ROSICA MASSIMO	7.100
3473		SICAV MONT	ROSICA MASSIMO	20.000
3486		SICAV MONT	ROSICA MASSIMO	35.000
3019		SICAV UBS F OPP MONDE 10	AGOSTINI ANTONIO	5.200
785		SICAV UNIGESTION	AGOSTINI ANTONIO	80.000
1526		SIERRA/TEMPLETON INTERNATIONAL EQUITY TRUST	AGOSTINI ANTONIO	168.693
3108		SINGLE SELECT PLATFORM	AGOSTINI ANTONIO	243.796
1847		SIONNA CANADIAN BALANCED FUND	ROSICA MASSIMO	17.841
1433		SIONNA CANADIAN EQUITY FUND	ROSICA MASSIMO	22.874
1522		SIR DAVID TRENCH FUND FOR RECREATION	AGOSTINI ANTONIO	2.311
2892		SIVE	AGOSTINI ANTONIO	44.819
259		SLI GLOBAL ABSOLUTE RET STRATEGIES	AGOSTINI ANTONIO	3.952.272
260		SLI SICAV GBL FOCUSED STRATEGIES FD	AGOSTINI ANTONIO	241.523
3022		SODIUM 1	AGOSTINI ANTONIO	191.361
2573		SOGECAP LONG TERME N1 ACTIONS	AGOSTINI ANTONIO	30.618

ASSEMBLEA ORDINARIA

10 MAGGIO 2018

Segreteria Societaria - Ufficio Titoli



Unica convocazione

Esito della votazione sul punto

Conferma incarico al Notaio

Elenco Favorevoli

SCHEDA	VPC	NOMINATIVO AZIONISTA	DELEGATO	NUMERO DI AZIONI TOTALE
3279		SOMERSET COUNTY COUNCIL PENSION FUND	AGOSTINI ANTONIO	72.105
2761		SONDERVERMOEGEN ALLIANZGI-FONDS VBE	AGOSTINI ANTONIO	94.940
2752		SONDERVERMOEGEN BAM	AGOSTINI ANTONIO	11.822
2760		SONDERVERMOEGEN BS-FONDS	AGOSTINI ANTONIO	12.776
2768		SONDERVERMOEGEN RABW INTERNATIONAL	AGOSTINI ANTONIO	79.600
2751		SONDERVERMOEGEN DEVIF FONDS NR.50	AGOSTINI ANTONIO	150.000
2787		SONDERVERMOEGEN AEMV	AGOSTINI ANTONIO	41.955
2758		SONDERVERMOEGEN ALLIANZGI-FONDS DEW-CO	AGOSTINI ANTONIO	31.567
2757		SONDERVERMOEGEN ALLIANZGI-FONDS DHCO	AGOSTINI ANTONIO	10.968
2756		SONDERVERMOEGEN ALLIANZGI-FONDS DSW-CO	AGOSTINI ANTONIO	19.235
2774		SONDERVERMOEGEN APN-MF	AGOSTINI ANTONIO	108.250
2783		SONDERVERMOEGEN AVAW INKA	AGOSTINI ANTONIO	76.129
2784		SONDERVERMOEGEN AVAW INKA	AGOSTINI ANTONIO	116.812
2775		SONDERVERMOEGEN AVS-MF	AGOSTINI ANTONIO	14.158
2776		SONDERVERMOEGEN AVS-MF	AGOSTINI ANTONIO	39.103
2753		SONDERVERMOEGEN ELK INTERIM	AGOSTINI ANTONIO	2.645
2785		SONDERVERMOEGEN ELKB INKA	AGOSTINI ANTONIO	2.518
2790		SONDERVERMOEGEN FONDS STU	AGOSTINI ANTONIO	13.775
2794		SONDERVERMOEGEN HSBC Trinkaus AlphaScreen	AGOSTINI ANTONIO	20.600
2755		SONDERVERMOEGEN IMB	AGOSTINI ANTONIO	16.346
2750		SONDERVERMOEGEN INKA LUCK FONDS	AGOSTINI ANTONIO	12.609
2769		SONDERVERMOEGEN INKA OPRA FONDS	AGOSTINI ANTONIO	7.554
2782		SONDERVERMOEGEN LHTB INKA	AGOSTINI ANTONIO	12.050

ASSEMBLEA ORDINARIA

10 MAGGIO 2018

Segreteria Societaria - Ufficio Titoli



Unica convocazione

Esito della votazione sul punto

Conferma incarico al Notaio

Elenco Favorevoli

SCHEDA	VPC	NOMINATIVO AZIONISTA	DELEGATO	NUMERO DI AZIONI TOTALE
2781		SONDERVERMOGEN MAGDEBURG INKA	AGOSTINI ANTONIO	51.695
2778		SONDERVERMOGEN MIR II INKA	AGOSTINI ANTONIO	8.250
2793		SONDERVERMOGEN PKMF INKA	AGOSTINI ANTONIO	48.954
2780		SONDERVERMOGEN RANW-II-INKA	AGOSTINI ANTONIO	50.575
2777		SONDERVERMOGEN Speicherstadt INKA	AGOSTINI ANTONIO	1.950
2792		SONDERVERMOGEN TINIESA	AGOSTINI ANTONIO	37.386
2791		SONDERVERMOGEN TINIESA	AGOSTINI ANTONIO	73.400
2764		SONDERVERMOGEN TOSCA II	AGOSTINI ANTONIO	7.448
2779		SONDERVERMOGEN UKNRW INKA	AGOSTINI ANTONIO	5.300
1098		SONOMA COUNTY EMPLOYEES RETIREMENT ASSOCIATION	ROSICA MASSIMO	11.623
1771		SONOMA COUNTY EMPLOYEES RETIREMENT ASSOCIATION	ROSICA MASSIMO	90.568
1772		SONOMA COUNTY EMPLOYEES RETIREMENT ASSOCIATION	ROSICA MASSIMO	116.194
1563		SOUTH CALIF UTD FOOD & COMM WK UN & FOOD EMPL JOINT PENS TR F	ROSICA MASSIMO	324.050
3418		SOUTH YORKSHIRE PENSIONS AUTHORITY	AGOSTINI ANTONIO	354.000
2281		SOUTHERN CALIF UN FOOD & COMM WORK UNIONS & DRUG EMPL PENS F	ROSICA MASSIMO	43.037
3227		SOUTHERN COMPANY SYSTEM MASTER RETIREMEN	ROSICA MASSIMO	841.076
2030		SPARINVEST EUROPEAN VALUE	AGOSTINI ANTONIO	481.301
2031		SPARINVEST GLOBAL VALUE	AGOSTINI ANTONIO	128.342
2029		SPARINVEST POOL - EUROPE EQUITY	AGOSTINI ANTONIO	693.591
2089		SPARTAN GROUP TRUST FOR EMPLOYEE BENEFIT PLANS	AGOSTINI ANTONIO	220.209
236		SPARTAN INTL INDEX	AGOSTINI ANTONIO	3.808.334
1866		SPDR DJ EURO STOXX 50 ETF	ROSICA MASSIMO	3.846.348
1828		SPDR MSCI ACWI EX-US ETF	ROSICA MASSIMO	189.329

ASSEMBLEA ORDINARIA

10 MAGGIO 2018

Segreteria Societaria - Ufficio Titoli



Unica convocazione

Esito della votazione sul punto

Conferma incarico al Notaio

Elenco Favorevoli

SCHEDA	VPC	NOMINATIVO AZIONISTA	DELEGATO	NUMERO DI AZIONI TOTALE
1386		SPDR MSCI ACWI IMI ETF	ROSICA MASSIMO	5.671
1387		SPDR MSCI EAFE STRATEGICFACTORS ETF	ROSICA MASSIMO	16.149
1388		SPDR MSCI WORLD QUALITY MIX ETF	ROSICA MASSIMO	519
1829		SPDR S&P WORLD (EX-US) ETF	ROSICA MASSIMO	337.513
1346		SPDR S+P GLOBAL NATURAL RESOURCES ETF	ROSICA MASSIMO	986.015
1983		SPDR S+P WORLD EX AUSTRALIA FUND	ROSICA MASSIMO	7.662
1865		SPDR STOXX EUROPE 50 ETF	ROSICA MASSIMO	134.856
2531		SPIRIDIGLIOZZI GIANLUCA		611
379		SRP AQR	AGOSTINI ANTONIO	991
1872		SS BK AND TRUST COMPANY INV FUNDS FOR TAXEXEMPT RETIREMENT PL	ROSICA MASSIMO	74.472
1874		SS BK AND TRUST COMPANY INV FUNDS FOR TAXEXEMPT RETIREMENT PL	ROSICA MASSIMO	82.599
1636		SS BK AND TRUST COMPANY INV FUNDS FOR TAXEXEMPT RETIREMENT PL	ROSICA MASSIMO	123.952
1638		SS BK AND TRUST COMPANY INV FUNDS FOR TAXEXEMPT RETIREMENT PL	ROSICA MASSIMO	223.095
1632		SS BK AND TRUST COMPANY INV FUNDS FOR TAXEXEMPT RETIREMENT PL	ROSICA MASSIMO	244.500
1868		SS BK AND TRUST COMPANY INV FUNDS FOR TAXEXEMPT RETIREMENT PL	ROSICA MASSIMO	324.218
1629		SS BK AND TRUST COMPANY INV FUNDS FOR TAXEXEMPT RETIREMENT PL	ROSICA MASSIMO	335.676
1631		SS BK AND TRUST COMPANY INV FUNDS FOR TAXEXEMPT RETIREMENT PL	ROSICA MASSIMO	379.026
1870		SS BK AND TRUST COMPANY INV FUNDS FOR TAXEXEMPT RETIREMENT PL	ROSICA MASSIMO	2.176.563
1871		SS BK AND TRUST COMPANY INV FUNDS FOR TAXEXEMPT RETIREMENT PL	ROSICA MASSIMO	3.294.113
1867		SS BK AND TRUST COMPANY INV FUNDS FOR TAXEXEMPT RETIREMENT PL	ROSICA MASSIMO	4.657.133
1639		SS FTSE DEV COMPREHENSIVE FACTOR IND NON-LENDING COMMON TRU FD	ROSICA MASSIMO	30.624
1637		SSGA FTSE RAFI DEVELOPED 1000 INDEX NON-LENDING COMMON TR F	ROSICA MASSIMO	98.765
94		SSGA GLOBAL TEMC STRAT POOL	ROSICA MASSIMO	5.534

ASSEMBLEA ORDINARIA

10 MAGGIO 2018

Segreteria Societaria - Ufficio Titoli



Unica convocazione

Esito della votazione sul punto

Conferma incarico al Notaio

Elenco Favorevoli

SCHEDA	VPC	NOMINATIVO AZIONISTA	DELEGATO	NUMERO DI AZIONI TOTALE
2373		SSGA GROSS ROLL UP UNIT TRUST	ROSICA MASSIMO	76.568
1633		SSGA INTERNATIONAL ALPHA NON-LENDING QP COMMON TRUST FUND	ROSICA MASSIMO	44.869
1785		SSGA INTERNATIONAL STOCK SELECTION FUND	ROSICA MASSIMO	281.798
1502		SSGA MSCI ACWI EX-USA INDEX NON-LENDING DAILY TRUST	ROSICA MASSIMO	54.881
1641		SSGA MSCI EUROPE SCREENED INDEX NON-LENDING COMMON TRUST FUND	ROSICA MASSIMO	263.348
1634		SSGA RUSSELL FD GL EX-US INDEX NONLENDING QP COMMON TRUST FUND	ROSICA MASSIMO	98.998
1635		SSGA S+P GLB LARGEMIDCAP NAT RES INDEX NON-LEND QP COMM TR F	ROSICA MASSIMO	234.143
1515		SSGA SPDR ETFS EUROPE I PUBLIC LIMITED COMPANY	ROSICA MASSIMO	2.289
1514		SSGA SPDR ETFS EUROPE I PUBLIC LIMITED COMPANY	ROSICA MASSIMO	95.521
1516		SSGA SPDR ETFS EUROPE I PUBLIC LIMITED COMPANY	ROSICA MASSIMO	231.424
1518		SSGA SPDR ETFS EUROPE II PUBLIC LIMITED COMPANY	ROSICA MASSIMO	1.302
1517		SSGA SPDR ETFS EUROPE II PUBLIC LIMITED COMPANY	ROSICA MASSIMO	86.503
1519		SSGA SPDR ETFS EUROPE II PUBLIC LIMITED COMPANY	ROSICA MASSIMO	165.927
1520		SSGA SPDR ETFS EUROPE II PUBLIC LIMITED COMPANY	ROSICA MASSIMO	239.082
1521		SSGA SPDR ETFS EUROPE II PUBLIC LIMITED COMPANY	ROSICA MASSIMO	322.868
1951		SSTL LIONTRUST FUND PARTNERS LLP - LIONTRUST EURO INCOME FUND	AGOSTINI ANTONIO	152.038
1950		SSTL LIONTRUST FUND PARTNERS LLP-LIONTRUST EUR ENHANCED INC FD	AGOSTINI ANTONIO	47.668
1964		ST GEN RESERVE F OF THE MINISTRY FINANCE OF SULTANATE OF OMAN	AGOSTINI ANTONIO	86.930
201		ST PF UNILEVER POS SCREENING PANEUR	AGOSTINI ANTONIO	640.000
2234		ST. JOSEPH HEALTH SYSTEM	AGOSTINI ANTONIO	4.562
916		ST. SPOORWEGPFDS MANDAAT BLACKROCK	ROSICA MASSIMO	47.665
1097		STAMATI ANTONIETTA	SPINA ROSARIO	1.350
1510		STANDARD LIFE INV GLO ABS RETURN STRAT MASTER FUND LTD.	AGOSTINI ANTONIO	1.451.670

ASSEMBLEA ORDINARIA

10 MAGGIO 2018

Segreteria Societaria - Ufficio Titoli



Unica convocazione

Esito della votazione sul punto

Conferma incarico al Notaio

Elenco Favorevoli

SCHEDA	VPC	NOMINATIVO AZIONISTA	DELEGATO	NUMERO DI AZIONI TOTALE
1511		STANDARD LIFE INVEST GLOBAL FOCUSED STRATEGIES MASTER FUND LTD	AGOSTINI ANTONIO	245.454
1512		STANDARD LIFE INVESTMENTS MULTI ASSET CLASS FUND LP	AGOSTINI ANTONIO	294.606
2983		STANDARD LIFE WEALTH INTERNATIONAL LTD	AGOSTINI ANTONIO	1.500
3750		STARFUND (ING IM)	AGOSTINI ANTONIO	700.000
1341		STATE FARM MUTUAL FUND TRUST, INTERNATIONAL INDEX FUND	ROSICA MASSIMO	50.497
1103		STATE FARM VARIABLE PRODUCT TRUST, INTERNATIONAL EQ INDEX F	ROSICA MASSIMO	56.446
1802		STATE OF ALASKA RETIREMENT AND BENEFITS PLANS	ROSICA MASSIMO	104.504
1252		STATE OF ALASKA RETIREMENT AND BENEFITS PLANS	AGOSTINI ANTONIO	239.554
1801		STATE OF ALASKA RETIREMENT AND BENEFITS PLANS	ROSICA MASSIMO	1.460.616
3291		STATE OF CALIFORNIA MASTER TRUST	ROSICA MASSIMO	169.082
2212		STATE OF IDAHO ENDOWMENT FUND INVESTMENT BOARD	ROSICA MASSIMO	7.763
2213		STATE OF IDAHO ENDOWMENT FUND INVESTMENT BOARD	ROSICA MASSIMO	17.515
2063		STATE OF UTAH, SCHOOL AND INSTITUTIONAL TRUST FUNDS	AGOSTINI ANTONIO	56.459
8		STATE OF WISCONSIN INVESTMENT BOARD	AGOSTINI ANTONIO	97.039
11		STATE OF WISCONSIN INVESTMENT BOARD	AGOSTINI ANTONIO	238.781
9		STATE OF WISCONSIN INVESTMENT BOARD	AGOSTINI ANTONIO	726.674
10		STATE OF WISCONSIN INVESTMENT BOARD	AGOSTINI ANTONIO	793.168
3325		STATE OF WYOMING	ROSICA MASSIMO	134.294
3310		STATE OF WYOMING	AGOSTINI ANTONIO	144.643
1372		STATE STREET DISCIPLINED INTERNATIONAL EQUITY FUND	ROSICA MASSIMO	2.466
1645		STATE STREET GLOBAL ADVISORS LUXEMBOURG SICAV	ROSICA MASSIMO	12.126
1650		STATE STREET GLOBAL ADVISORS LUXEMBOURG SICAV	ROSICA MASSIMO	13.115
1649		STATE STREET GLOBAL ADVISORS LUXEMBOURG SICAV	ROSICA MASSIMO	15.719

ASSEMBLEA ORDINARIA

10 MAGGIO 2018

Segreteria Societaria - Ufficio Titoli



Unica convocazione

Esito della votazione sul punto

Conferma incarico al Notaio

Elenco Favorevoli

SCHEDA	VPC	NOMINATIVO AZIONISTA	DELEGATO	NUMERO DI AZIONI TOTALE
1644		STATE STREET GLOBAL ADVISORS LUXEMBOURG SICAV	ROSICA MASSIMO	20.380
1648		STATE STREET GLOBAL ADVISORS LUXEMBOURG SICAV	ROSICA MASSIMO	21.168
1643		STATE STREET GLOBAL ADVISORS LUXEMBOURG SICAV	ROSICA MASSIMO	29.857
1646		STATE STREET GLOBAL ADVISORS LUXEMBOURG SICAV	ROSICA MASSIMO	88.337
1647		STATE STREET GLOBAL ADVISORS LUXEMBOURG SICAV	ROSICA MASSIMO	129.773
1370		STATE STREET GLOBAL EQUITY EX-US INDEX PORTFOLIO	ROSICA MASSIMO	220.818
1992		STATE STREET GLOBAL EQUITY FUND	ROSICA MASSIMO	55.192
1979		STATE STREET GLOBAL INDEX PLUS TRUST	ROSICA MASSIMO	67.992
1371		STATE STREET INTERNATIONAL DEVELOPED EQUITY INDEX PORTFOLIO	ROSICA MASSIMO	513.252
1982		STATE STREET INTERNATIONAL EQUITIES INDEX TRUST	ROSICA MASSIMO	106.339
1373		STATE STREET INTERNATIONAL VALUE SPOTLIGHT FUND	ROSICA MASSIMO	3.791
1524		STATE STREET IRELAND UNIT TRUST	ROSICA MASSIMO	21.074
1525		STATE STREET IRELAND UNIT TRUST	ROSICA MASSIMO	75.896
1523		STATE STREET IRELAND UNIT TRUST	ROSICA MASSIMO	174.458
1508		STATE STREET IRELAND UNIT TRUST	ROSICA MASSIMO	300.647
1640		STATE STREET RAFI DEVELOP EX-US INDEX NON-LENDING COMMON TR FD	ROSICA MASSIMO	20.991
1876		STATE STREET TOTAL RETURN V.I.S. FUND	ROSICA MASSIMO	68.934
1958		STATE STREET TRUSTEES LIMITED ATF FP MITON INCOME FUND	ROSICA MASSIMO	77.200
1933		STATE STREET TRUSTEES LTD ATF ABERDEEN CAPITAL TRUST	AGOSTINI ANTONIO	10.702
2402		STATE TEACHERS RETIREMENT SYSTEM OF OHIO	AGOSTINI ANTONIO	34.847
2401		STATE TEACHERS RETIREMENT SYSTEM OF OHIO	AGOSTINI ANTONIO	1.538.513
2284		STATE UNIVERSITIES RETIREMENT SYSTEM	ROSICA MASSIMO	72.300
2285		STATE UNIVERSITIES RETIREMENT SYSTEM	ROSICA MASSIMO	172.290

ASSEMBLEA ORDINARIA

10 MAGGIO 2018

Segreteria Societaria - Ufficio Titoli



Unica convocazione

Esito della votazione sul punto

Conferma incarico al Notaio

Elenco Favorevoli

SCHEDA	VPC	NOMINATIVO AZIONISTA	DELEGATO	NUMERO DI AZIONI TOTALE
2105		STATES OF JERSEY COMMON INVESTMENT FUND	AGOSTINI ANTONIO	11.488
3534		STAUBLI 50 50 CREDIT MUTUEL FCPE	ROSICA MASSIMO	5.000
3533		STAUBLI 80 20 CREDIT MUTUEL FCPE	ROSICA MASSIMO	5.000
3381		STEADYHAND GLOBAL EQUITY FUND	AGOSTINI ANTONIO	188.227
919		STG BEDRIJFSTAKPFDS V H	AGOSTINI ANTONIO	30.069
920		STG BPF VD DETAILHANDEL MND BLACKROCK MSCI EMEA	AGOSTINI ANTONIO	454.367
915		STG BPF VOOR HET LEVENSMID. BEDRIJF IPM	ROSICA MASSIMO	245.748
918		STG PFDS ACHMEA MANDAAT BLACKROCK	AGOSTINI ANTONIO	138.468
914		STG PFDS CORP EXPRESS MANDAAT ALLIANCE CAPITA	AGOSTINI ANTONIO	15.894
3067		STICHT BEDRIJ MEDIA PNO	AGOSTINI ANTONIO	185.534
1255		STICHTING BEDRIJFSPENSIOENFONDS VOOR HET BAKKERSBEDRIJF	AGOSTINI ANTONIO	42.551
1254		STICHTING BEDRIJFSPENSIOENFONDS VOOR HET BAKKERSBEDRIJF	AGOSTINI ANTONIO	179.141
2412		STICHTING BEDRIJFST VOOR HET BEROEPSVERVOER OVER DE WEG	ROSICA MASSIMO	674.565
2409		STICHTING BEDRIJFST VOOR HET SCHOONMAAK EN GLAZ	AGOSTINI ANTONIO	113.519
2410		STICHTING BEDRIJFSTAKPENSIOENFONDS ZORGVERZEKERAARS	AGOSTINI ANTONIO	131.311
2414		STICHTING DELA DEPOSITARY AND MANAGEMENT	AGOSTINI ANTONIO	127.355
2413		STICHTING DELA DEPOSITARY AND MANAGEMENT	AGOSTINI ANTONIO	237.170
1959		STICHTING F AND C MULTI MANAGER EUROPEAN EQUITY ACTIVE	AGOSTINI ANTONIO	214.728
2407		STICHTING FONDS 1818 TOT NUT VAN HET ALGEMEEN	AGOSTINI ANTONIO	6.839
2324		STICHTING HEINEKEN PENSIOENFONDS	ROSICA MASSIMO	477.108
639		STICHTING MN SERVICES AANDELENFONDS EUROPA.	AGOSTINI ANTONIO	236.781
3069		STICHTING PENSIOENFONDS AHOLD	AGOSTINI ANTONIO	149.944
2332		STICHTING PENSIOENFONDS APF	AGOSTINI ANTONIO	28.941

ASSEMBLEA ORDINARIA

10 MAGGIO 2018

Segreteria Societaria - Ufficio Titoli



Unica convocazione

Esito della votazione sul punto

Conferma incarico al Notaio

Elenco Favorevoli

SCHEDA	VPC	NOMINATIVO AZIONISTA	DELEGATO	NUMERO DI AZIONI TOTALE
2411		STICHTING PENSIOENFONDS CAMPINA	AGOSTINI ANTONIO	1.202
1955		STICHTING PENSIOENFONDS CHEMOURS NEDERLAND	ROSICA MASSIMO	17.673
2327		STICHTING PENSIOENFONDS IBM NEDERLAND	AGOSTINI ANTONIO	15.479
2415		STICHTING PENSIOENFONDS ING	AGOSTINI ANTONIO	276.468
3282		STICHTING PENSIOENFONDS MEDISCH SPECIALI	AGOSTINI ANTONIO	117.014
640		STICHTING PENSIOENFONDS METAAL	AGOSTINI ANTONIO	1.069.680
641		STICHTING PENSIOENFONDS METAAL EN T MN SERVICES	AGOSTINI ANTONIO	103.784
917		STICHTING PENSIOENFONDS OPENBAAR VERVOER	ROSICA MASSIMO	15.142
2328		STICHTING PENSIOENFONDS SAGITTARIUS	ROSICA MASSIMO	81.824
281		STICHTING PENSIOENFONDS UWV	AGOSTINI ANTONIO	258.564
2339		STICHTING PENSIOENFONDS VAN DE METALEKTRO (PME)	AGOSTINI ANTONIO	49.047
2338		STICHTING PENSIOENFONDS VAN DE METALEKTRO (PME)	AGOSTINI ANTONIO	373.149
2337		STICHTING PENSIOENFONDS VAN DE METALEKTRO (PME)	AGOSTINI ANTONIO	676.560
3315		STICHTING PENSIOENFONDS VOOR HUISARTSEN	AGOSTINI ANTONIO	159.273
643		STICHTING PGGM DEPOSITARY	AGOSTINI ANTONIO	30.465
642		STICHTING PGGM DEPOSITARY	AGOSTINI ANTONIO	1.454.051
644		STICHTING PGGM DEPOSITARY.	AGOSTINI ANTONIO	28.007
386		STICHTING RABOBANK PENSIOENFONDS	AGOSTINI ANTONIO	136.134
3276		STICHTING SHELL PENSIOENFONDS	AGOSTINI ANTONIO	147.918
3277		STICHTING SHELL PENSIOENFONDS	AGOSTINI ANTONIO	302.857
1960		STICHTING TRUST F AND C UNHEDGE	AGOSTINI ANTONIO	59.529
2064		STP NUCLEAR OPERATING COMPANY RETIREMENT TRUST	AGOSTINI ANTONIO	619
2334		STRATHCLYDE PENSION FUND	ROSICA MASSIMO	2.445.842

ASSEMBLEA ORDINARIA

10 MAGGIO 2018

Segreteria Societaria - Ufficio Titoli



Unica convocazione

Esito della votazione sul punto

Conferma incarico al Notaio

Elenco Favorevoli

SCHEDA	VPC	NOMINATIVO AZIONISTA	DELEGATO	NUMERO DI AZIONI TOTALE
16		SUBSIDIZED SCHOOLS P FUND NORTHERN	ROSICA MASSIMO	52.506
3292		SUEBIA FONDS	ROSICA MASSIMO	208.409
3304		SUEBIA-UNIVERSAL-FONDS	ROSICA MASSIMO	16.636
2929		SUEWE COFONDS	AGOSTINI ANTONIO	50.000
2366		SUMMIT INVESTMENT FUNDS PLC	AGOSTINI ANTONIO	25.106
2367		SUMMIT INVESTMENT FUNDS PLC	AGOSTINI ANTONIO	51.165
2364		SUMMIT MUTUAL FUNDS PUBLIC LIMITED COMPANY	AGOSTINI ANTONIO	9.029
2365		SUMMIT MUTUAL FUNDS PUBLIC LIMITED COMPANY	AGOSTINI ANTONIO	38.096
3701		SUN LIFE MFS DIVIDEND INCOME FUND	ROSICA MASSIMO	20.202
3699		SUN LIFE MFS LOW VOLATILY INTERNATION	ROSICA MASSIMO	2.214
3700		SUN LIFE MFS MONTHLY INCOME FUND	ROSICA MASSIMO	5.329
1360		SUNAMERICA SERIES TRUST MFS TOTAL RETURN PORTFOLIO	AGOSTINI ANTONIO	50.997
1359		SUNAMERICA SERIES TRUST SA FRANKLIN FOREIGN VALUE PORTFOLIO	AGOSTINI ANTONIO	907.015
1363		SUNAMERICA SERIES TRUST- SA BLACKROCK VCP GLO MUL ASSET PTF	AGOSTINI ANTONIO	15.795
1364		SUNAMERICA SERIES TRUST- SA SCHRODERS VCP GLO ALLOC PORTFOLIO	AGOSTINI ANTONIO	22.273
1997		SUNSUPER SUPERANNUATION FUND	ROSICA MASSIMO	6.074
1999		SUNSUPER SUPERANNUATION FUND	AGOSTINI ANTONIO	51.783
1527		SUNSUPER SUPERANNUATION FUND	ROSICA MASSIMO	94.277
2000		SUNSUPER SUPERANNUATION FUND	ROSICA MASSIMO	159.262
1998		SUNSUPER SUPERANNUATION FUND	ROSICA MASSIMO	881.246
3186		SUPERANNUATION FUNDS MANAGEMENT CORPORATION OF SOUTH AUSTRALIA	AGOSTINI ANTONIO	187.232
1528		SUPERVALU INC. MASTER INVESTMENT TRUST	AGOSTINI ANTONIO	12.831
905		SURAVENIR ACTIONS PROTECT	AGOSTINI ANTONIO	646.000

ASSEMBLEA ORDINARIA

10 MAGGIO 2018

Segreteria Societaria - Ufficio Titoli



Unica convocazione

Esito della votazione sul punto

Conferma incarico al Notaio

Elenco Favorevoli

SCHEDA	VPC	NOMINATIVO AZIONISTA	DELEGATO	NUMERO DI AZIONI TOTALE
907		SURAVENIR ACTIONS PROTECT II	AGOSTINI ANTONIO	506.000
3293		SUZUKA INKA	ROSICA MASSIMO	63.860
3083		SWISS LIFE LUXEMBOURG SA	AGOSTINI ANTONIO	281
3081		SWISS LIFE LUXEMBOURG SA	AGOSTINI ANTONIO	3.104
3082		SWISS LIFE LUXEMBOURG SA	AGOSTINI ANTONIO	13.304
3085		SWISS LIFE LUXEMBOURG SA	AGOSTINI ANTONIO	69.500
3086		SWISS LIFE LUXEMBOURG SA	AGOSTINI ANTONIO	87.261
3723		SWISS NATIONAL BANK	ROSICA MASSIMO	10.227.925
3724		SWISSCANTO FONDSLEITUNG AG	AGOSTINI ANTONIO	181.216
3725		SWISSCANTO FONDSLEITUNG AG	AGOSTINI ANTONIO	755.365
1117		SYLVAN PARTNERS, LLC	ROSICA MASSIMO	8.629
367		SYNGENTA UK PZENA	ROSICA MASSIMO	121.585
3255		T ROWE PRICE GLOBAL ALLOCATION FUND INC	AGOSTINI ANTONIO	2.611
3243		T ROWE PRICE INTERNATIONAL EQUITY INDEX	AGOSTINI ANTONIO	91.790
3364		T ROWE PRICE INTL CORE EQUITY TRUST	AGOSTINI ANTONIO	2.876
3804		T. ROWE PRICE FUNDS SICAV	AGOSTINI ANTONIO	8.238
3781		T. ROWE PRICE FUNDS SICAV	AGOSTINI ANTONIO	91.978
3780		T. ROWE PRICE FUNDS SICAV	AGOSTINI ANTONIO	560.158
3111		T. ROWE PRICE FUNDS SICAV	AGOSTINI ANTONIO	1.524
3230		T. ROWE PRICE INST.INTL. GROWTH EQ. FUND	AGOSTINI ANTONIO	301.741
3256		T. ROWE PRICE INT INC. EUROPEAN STOCK FU	AGOSTINI ANTONIO	1.350.831
3234		T. ROWE PRICE INTERNATIONAL CONCENTRATED	AGOSTINI ANTONIO	72.791
1061		T. ROWE PRICE INTL CONCENTRATED EQUITY POOL	AGOSTINI ANTONIO	1.531

ASSEMBLEA ORDINARIA

10 MAGGIO 2018

Segreteria Societaria - Ufficio Titoli



Unica convocazione

Esito della votazione sul punto

Conferma incarico al Notaio

Elenco Favorevoli

SCHEDA	VPC	NOMINATIVO AZIONISTA	DELEGATO	NUMERO DI AZIONI TOTALE
3330		T.ROWE PRICE FUNDS OEIC - CONTINENTAL EU	AGOSTINI ANTONIO	1.727
1339		TANGERINE BALANCED GROWTH PORTFOLIO	ROSICA MASSIMO	30.238
1337		TANGERINE BALANCED INCOME PORTFOLIO	ROSICA MASSIMO	4.890
1338		TANGERINE BALANCED PORTFOLIO	ROSICA MASSIMO	34.274
1340		TANGERINE EQUITY GROWTH PORTFOLIO	ROSICA MASSIMO	31.324
2131		TANYA AND CHARLES BRANDES FOUNDATION	ROSICA MASSIMO	10.623
684		TASPLAN SUPERANNUATION FUND.	AGOSTINI ANTONIO	236.169
1307		TAX - MANAGED INTERNATIONAL EQUITY PORTFOLIO	AGOSTINI ANTONIO	14.674
2329		TAYSIDE PENSION FUND	AGOSTINI ANTONIO	158.060
3176		TCORPIM INTERNATIONAL SHARE (UNHEDGED) F	AGOSTINI ANTONIO	25.436
1064		TD EMERALD INTERNATIONAL EQUITYINDEX FUND	AGOSTINI ANTONIO	570.854
1063		TD EMERALD LOW VOLATILITY GLBLEQTY NON-TAXABLE INVESTOR PFT	AGOSTINI ANTONIO	27.140
1062		TD EMERALD LOW VOLATILITY GLOBAL EQUITY POOLED FUND TRUST	AGOSTINI ANTONIO	33.531
1066		TD EUROPEAN INDEX FUND .	AGOSTINI ANTONIO	19.617
1067		TD INTERNATIONAL EQUITY INDEX ETF	AGOSTINI ANTONIO	2.400
1065		TD INTERNATIONAL INDEX FUND	AGOSTINI ANTONIO	93.021
375		TEA BLACKROCK INC INTL	ROSICA MASSIMO	587.333
1549		TEACHER RETIREMENT SYSTEM OF TEXAS	AGOSTINI ANTONIO	12.945
1537		TEACHER RETIREMENT SYSTEM OF TEXAS	AGOSTINI ANTONIO	14.359
1548		TEACHER RETIREMENT SYSTEM OF TEXAS	AGOSTINI ANTONIO	24.055
1860		TEACHER RETIREMENT SYSTEM OF TEXAS	AGOSTINI ANTONIO	39.754
1550		TEACHER RETIREMENT SYSTEM OF TEXAS	AGOSTINI ANTONIO	42.820
1859		TEACHER RETIREMENT SYSTEM OF TEXAS	AGOSTINI ANTONIO	58.475

ASSEMBLEA ORDINARIA

10 MAGGIO 2018

Segreteria Societaria - Ufficio Titoli



Unica convocazione

Esito della votazione sul punto

Conferma incarico al Notaio

Elenco Favorevoli

SCHEDA	VPC	NOMINATIVO AZIONISTA	DELEGATO	NUMERO DI AZIONI TOTALE
1857		TEACHER RETIREMENT SYSTEM OF TEXAS	AGOSTINI ANTONIO	131.904
1551		TEACHER RETIREMENT SYSTEM OF TEXAS	AGOSTINI ANTONIO	416.084
1858		TEACHER RETIREMENT SYSTEM OF TEXAS	AGOSTINI ANTONIO	1.400.000
689		TEACHER RETIREMENT SYSTEM OF TEXAS ALTERNATIVE RISK PREMIA (ARP)	AGOSTINI ANTONIO	125.630
3131		TEACHERS' RETIREMENT SYSTEM OF THE CITY OF NEW YORK	AGOSTINI ANTONIO	65.376
3132		TEACHERS' RETIREMENT SYSTEM OF THE CITY OF NEW YORK	AGOSTINI ANTONIO	106.682
1104		TEACHERS' RETIREMENT SYSTEM OF THE STATE OF ILLINOIS	ROSICA MASSIMO	34.990
1105		TEACHERS' RETIREMENT SYSTEM OF THE STATE OF ILLINOIS	AGOSTINI ANTONIO	293.171
1776		TEACHERS' RETIREMENT SYSTEM OF THE STATE OF ILLINOIS	ROSICA MASSIMO	361.170
1775		TEACHERS' RETIREMENT SYSTEM OF THE STATE OF ILLINOIS	ROSICA MASSIMO	903.585
2286		TEACHERS'S RETIREMENT SYSTEM OF OKLAHOMA	AGOSTINI ANTONIO	247.738
3175		TELSTRA SUPERANNUATION SCHEME	AGOSTINI ANTONIO	28.349
3606		TELSTRA SUPERANNUATION SCHEME	ROSICA MASSIMO	388.551
3181		TEMPLETON EAFE DEVELOPED MARKETS FUND	AGOSTINI ANTONIO	200.874
3142		TEMPLETON EX-JAPAN GLOBAL EQUITY FUND LT	AGOSTINI ANTONIO	9.779
3223		TEMPLETON FOREIGN FUND	ROSICA MASSIMO	7.552.934
114		TEMPLETON GLOBAL BALANCED FUND	ROSICA MASSIMO	358.817
3199		TEMPLETON GLOBAL EQUITY TRUST	ROSICA MASSIMO	583.447
3198		TEMPLETON GLOBAL GROWTH FUND LIMITED	ROSICA MASSIMO	164.223
3257		TEMPLETON GLOBAL OPPORTUNITIES TRUST	ROSICA MASSIMO	195.591
3203		TEMPLETON GLOBAL STOCK TRUST	ROSICA MASSIMO	316.159
3197		TEMPLETON GLOBAL TRUST FUND	ROSICA MASSIMO	81.668
3169		TEMPLETON GROWTH FUND II LIMITED	AGOSTINI ANTONIO	6.358

ASSEMBLEA ORDINARIA

10 MAGGIO 2018

Segreteria Societaria - Ufficio Titoli



Unica convocazione

Esito della votazione sul punto

Conferma incarico al Notaio

Elenco Favorevoli

SCHEDA	VPC	NOMINATIVO AZIONISTA	DELEGATO	NUMERO DI AZIONI TOTALE
3288		TEMPLETON GROWTH FUND INC.	ROSICA MASSIMO	13.163.395
3158		TEMPLETON GROWTH FUND, LTD.	AGOSTINI ANTONIO	638.150
3258		TEMPLETON INSTIT.FUNDS-INTL.EQUITY SERIE	ROSICA MASSIMO	2.684.985
3226		TEMPLETON INSTITUTIONAL FUNDS - GLOBAL E	ROSICA MASSIMO	179.243
1545		TEMPLETON INTERNATIONAL EQUITY FUND	ROSICA MASSIMO	1.277.932
3160		TEMPLETON INTERNATIONAL EQUITY TRUST	AGOSTINI ANTONIO	403.980
3201		TEMPLETON INTERNATIONAL STOCK FUND	ROSICA MASSIMO	530.512
3200		TEMPLETON INTERNATIONAL STOCK TRUST	ROSICA MASSIMO	295.837
3204		TEMPLETON MASTER TRUST - SERIES 1	ROSICA MASSIMO	259.077
3245		TEMPLETON NVIT INTERNATIONAL VALUE FUND	ROSICA MASSIMO	176.169
645		TEMPLETON SELECT GLOBAL EQUITY FUND	ROSICA MASSIMO	5.475
3311		TEMPLETON WORLD FUND	ROSICA MASSIMO	5.225.004
1547		TENNESSEE CONSOLIDATED RETIREMENT SYSTEM	AGOSTINI ANTONIO	1.251.418
442		TENNESSEE VALLEY AUTHORITY RETIREMENT SYSTEM	AGOSTINI ANTONIO	80.580
1096		TERRONI GIUSEPPINA ALICE	TERRONI PIERRE	3.000
1095		TERRONI PIERRE		6.800
1428		TEXAS MUNICIPAL RETIREMENT SYSTEM	ROSICA MASSIMO	485.967
3623		TFL PENSION FUND	ROSICA MASSIMO	1.025.257
462		TGIT TEMPLETON GLOBAL BALANCED FUND	ROSICA MASSIMO	1.582.500
77		THE ALAIN LEGER FAMILY TRUST	ROSICA MASSIMO	20.410
187		THE AMERICAN UNIVERSITY IN CAIRO	ROSICA MASSIMO	3.725
1909		THE ARROWSTREET COMMON CONTRACTUAL FUND	AGOSTINI ANTONIO	33.070
1907		THE ARROWSTREET COMMON CONTRACTUAL FUND	AGOSTINI ANTONIO	295.879

ASSEMBLEA ORDINARIA

10 MAGGIO 2018

Segreteria Societaria - Ufficio Titoli



Unica convocazione

Esito della votazione sul punto

Conferma incarico al Notaio

Elenco Favorevoli

SCHEDA	VPC	NOMINATIVO AZIONISTA	DELEGATO	NUMERO DI AZIONI TOTALE
1908		THE ARROWSTREET COMMON CONTRACTUAL FUND	AGOSTINI ANTONIO	580.649
430		THE BANK OF NEW YORK MELLON CORPORATION RETIREMENT PLANS MASTER TRUST	ROSICA MASSIMO	112.994
3147		THE BARCLAYS BANK UK RETIREMENT FUND	AGOSTINI ANTONIO	10.941
2326		THE BOARD OF THE PENSION PROTECTION FUND	AGOSTINI ANTONIO	86.507
3179		THE BOEING COMPANY EMPLOYEE RETIREMENT PLANS MASTER TRUST	AGOSTINI ANTONIO	214.394
3210		THE BOEING COMPANY EMPLOYEE RETIREMENT PLANS MASTER TRUST	ROSICA MASSIMO	689.051
2038		THE BOEING COMPANY EMPLOYEES SAVINGS PLANS MASTER TRUST	AGOSTINI ANTONIO	145.184
2037		THE BOEING COMPANY EMPLOYEES SAVINGS PLANS MASTER TRUST	ROSICA MASSIMO	313.867
1016		THE CANADA LIFE ASSURANCE COMPANY	ROSICA MASSIMO	9.053
1015		THE CANADA LIFE ASSURANCE COMPANY	AGOSTINI ANTONIO	12.186
1014		THE CANADA LIFE ASSURANCE COMPANY	AGOSTINI ANTONIO	31.654
1017		THE CANADA LIFE ASSURANCE COMPANY	AGOSTINI ANTONIO	35.436
1013		THE CANADA LIFE ASSURANCE COMPANY	AGOSTINI ANTONIO	75.323
105		THE COMMONWEALTH FUND	AGOSTINI ANTONIO	1.536
264		THE EUROPEAN CENTRAL BANK	AGOSTINI ANTONIO	90.791
2350		THE EUROPEAN INVESTMENT TRUST PLC	AGOSTINI ANTONIO	1.076.016
1308		THE GABELLI EQUITY INCOME FUND	ROSICA MASSIMO	29.000
1309		THE GABELLI GLOBAL UTILITY & INCOME TRUST	ROSICA MASSIMO	1.000
14		THE GOVERNMENT EMPLOYEES PENSION FUND GEPF	AGOSTINI ANTONIO	94.527
3378		THE GREAT-WEST LIFE ASSURANCE COMPAN	AGOSTINI ANTONIO	99.155
1028		THE GREAT-WEST LIFE ASSURANCE COMPANY	AGOSTINI ANTONIO	18.371
1031		THE GREAT-WEST LIFE ASSURANCE COMPANY	AGOSTINI ANTONIO	21.234
1029		THE GREAT-WEST LIFE ASSURANCE COMPANY	ROSICA MASSIMO	35.060

ASSEMBLEA ORDINARIA

10 MAGGIO 2018

Segreteria Societaria - Ufficio Titoli



Unica convocazione

Esito della votazione sul punto

Conferma incarico al Notaio

Elenco Favorevoli

SCHEDA	VPC	NOMINATIVO AZIONISTA	DELEGATO	NUMERO DI AZIONI TOTALE
1027		THE GREAT-WEST LIFE ASSURANCE COMPANY	AGOSTINI ANTONIO	43.823
1327		THE HARTFORD GLOBAL ALL- ASSET FUND	ROSICA MASSIMO	6.575
1326		THE HARTFORD GLOBAL REAL ASSET FUND	ROSICA MASSIMO	67.975
1323		THE HARTFORD INTERNATIONAL GROWTH FUND	ROSICA MASSIMO	133.283
1325		THE HARTFORD INTERNATIONAL VALUE FUND	ROSICA MASSIMO	2.607.118
18		THE HARTFORD RETIREMENT PLAN TRUST FOR US EMPLOYEES	ROSICA MASSIMO	58.369
2211		THE HEALTH FOUNDATION	AGOSTINI ANTONIO	36.386
3206		THE INVESTMENT COMPANY OF AMERICA	ROSICA MASSIMO	11.785.561
2112		THE JBUT MASTER INVESTMENT PARTNERSHIP LLP	ROSICA MASSIMO	6.293
2061		THE MACKENZIE 1995 TRUST DTD JULY 21, 1995	AGOSTINI ANTONIO	34.570
95		THE MANUFACTURERS LIFE INSURANCE COMPANY	AGOSTINI ANTONIO	152.685
1219		THE MAS TR BK OF JAPAN,LTD.ATF GL BL RK CON FD K(FOR QII ONLY)	AGOSTINI ANTONIO	12.727
1233		THE MASTER TR BK OF JP LTD ATF INVESCO DEV COUNT EQ INDEX M F	AGOSTINI ANTONIO	257
3345		THE MASTER TRUST BANK OF JAPAN	ROSICA MASSIMO	12.982
3316		THE MASTER TRUST BANK OF JAPAN	ROSICA MASSIMO	74.670
3355		THE MASTER TRUST BANK OF JAPAN	ROSICA MASSIMO	115.935
3354		THE MASTER TRUST BANK OF JAPAN	ROSICA MASSIMO	173.627
3286		THE MASTER TRUST BANK OF JAPAN LTD	AGOSTINI ANTONIO	3.267.664
3346		THE MASTER TRUST BANK OF JAPAN LTD	AGOSTINI ANTONIO	17.825
3271		THE MASTER TRUST BANK OF JAPAN LTD	AGOSTINI ANTONIO	2.877.171
3270		THE MASTER TRUST BANK OF JAPAN LTD	ROSICA MASSIMO	3.405.645
2803		THE MASTER TRUST BANK OF JAPAN LTD	AGOSTINI ANTONIO	1.880
2804		THE MASTER TRUST BANK OF JAPAN LTD	AGOSTINI ANTONIO	3.399

ASSEMBLEA ORDINARIA

10 MAGGIO 2018

Segreteria Societaria - Ufficio Titoli



Unica convocazione

Esito della votazione sul punto

Conferma incarico al Notaio

Elenco Favorevoli

SCHEDA	VPC	NOMINATIVO AZIONISTA	DELEGATO	NUMERO DI AZIONI TOTALE
2796		THE MASTER TRUST BANK OF JAPAN LTD	AGOSTINI ANTONIO	8.800
2815		THE MASTER TRUST BANK OF JAPAN LTD	AGOSTINI ANTONIO	11.933
2864		THE MASTER TRUST BANK OF JAPAN LTD	AGOSTINI ANTONIO	16.200
2838		THE MASTER TRUST BANK OF JAPAN LTD	AGOSTINI ANTONIO	24.758
2802		THE MASTER TRUST BANK OF JAPAN LTD	AGOSTINI ANTONIO	34.135
3344		THE MASTER TRUST BANK OF JAPAN, LTD AS TRUSTEE FOR MORGAN STANLEY DEVELOPED	ROSICA MASSIMO	62.915
3272		THE MASTER TRUST BANK OF JAPAN, LTD AS TRUSTEE FOR MUTB400045796	AGOSTINI ANTONIO	3.352.560
3283		THE MASTER TRUST BANK OF JAPAN, LTD. AS TRUSTEE FOR MUTB400045792	ROSICA MASSIMO	2.828.086
1203		THE MASTER TRUST BK OF JP LTD: HITACHI FOREIGN EQ INDEX MF	ROSICA MASSIMO	51.141
1236		THE MASTER TRUST BK OF JP RE F RUSSELL INV (JP) INTL EQUITY F	ROSICA MASSIMO	13.445
1235		THE MASTER TRUST BK OF JP RE F RUSSELL INV (JP) INTL EQUITY F	ROSICA MASSIMO	31.660
1099		THE METHODIST HOSPITAL	ROSICA MASSIMO	124.373
647		THE NOMURA TRUST AND BANKING CO LTD	AGOSTINI ANTONIO	3.785
646		THE NOMURA TRUST AND BANKING CO LTD	AGOSTINI ANTONIO	51.366
2203		THE NORTHERN TRUST COMPANY SUB-ADVISED COLLECTIVE FUNDS TRUST	AGOSTINI ANTONIO	91.500
2204		THE NORTHERN TRUST COMPANY SUB-ADVISED COLLECTIVE FUNDS TRUST	ROSICA MASSIMO	338.036
1623		THE PRUDENTIAL INSURANCE COMPANY OF AMERICA	AGOSTINI ANTONIO	40.600
1403		THE PRUDENTIAL INSURANCE COMPANY OF AMERICA	ROSICA MASSIMO	89.666
1404		THE PRUDENTIAL INSURANCE COMPANY OF AMERICA	ROSICA MASSIMO	115.451
2153		THE PUBLIC INSTITUTION FOR SOCIAL SECURITY	ROSICA MASSIMO	129.315
2154		THE PUBLIC INSTITUTION FOR SOCIAL SECURITY	ROSICA MASSIMO	175.071
2155		THE PUBLIC INSTITUTION FOR SOCIAL SECURITY	ROSICA MASSIMO	258.548
2152		THE PUBLIC INSTITUTION FOR SOCIAL SECURITY	ROSICA MASSIMO	957.835

ASSEMBLEA ORDINARIA

10 MAGGIO 2018

Segreteria Societaria - Ufficio Titoli



Unica convocazione

Esito della votazione sul punto

Conferma incarico al Notaio

Elenco Favorevoli

SCHEDA	VPC	NOMINATIVO AZIONISTA	DELEGATO	NUMERO DI AZIONI TOTALE
1291		THE REGENTS OF THE UNIVERSITY OF CALIFORNIA	AGOSTINI ANTONIO	25.568
1289		THE REGENTS OF THE UNIVERSITY OF CALIFORNIA	AGOSTINI ANTONIO	153.528
1287		THE REGENTS OF THE UNIVERSITY OF CALIFORNIA	AGOSTINI ANTONIO	281.153
1815		THE REGENTS OF THE UNIVERSITY OF CALIFORNIA	AGOSTINI ANTONIO	345.938
1290		THE REGENTS OF THE UNIVERSITY OF CALIFORNIA	AGOSTINI ANTONIO	460.237
1288		THE REGENTS OF THE UNIVERSITY OF CALIFORNIA	AGOSTINI ANTONIO	659.166
1770		THE RETIREMENT ANN PL FOR EMPL OF THE ARMY&AIR FORCE EX SERV	ROSICA MASSIMO	143.223
3145		THE ROYAL BOROUGH OF WINDSOR AND MAIDENHEAD AS THEADMINISTERING AUTHORITY OF THE	AGOSTINI ANTONIO	455.249
441		THE STATE OF CONNECTICUT ACTING THROUGH ITS TREASURER	ROSICA MASSIMO	25.870
440		THE STATE OF CONNECTICUT ACTING THROUGH ITS TREASURER	AGOSTINI ANTONIO	249.769
438		THE STATE OF CONNECTICUT ACTING THROUGH ITS TREASURER	AGOSTINI ANTONIO	392.748
439		THE STATE OF CONNECTICUT ACTING THROUGH ITS TREASURER	AGOSTINI ANTONIO	583.187
1167		THE STATE OF NEVADA	ROSICA MASSIMO	1.245
1165		THE STATE OF NEVADA	ROSICA MASSIMO	3.311
1168		THE STATE OF NEVADA	ROSICA MASSIMO	4.859
1166		THE STATE OF NEVADA	ROSICA MASSIMO	5.026
3369		THE THALIDOMIDE CHILDRENS TRUST	ROSICA MASSIMO	27.929
2320		THE TM OVERSTONE UCITS EQUITY INCOME FUND	ROSICA MASSIMO	239.758
1942		THE TRUSTEES OF AMEC STAFF PENSION SCHEME	ROSICA MASSIMO	228.742
2006		THE TRUSTEES OF BP PENSION FUND	AGOSTINI ANTONIO	437.340
2333		THE TRUSTEES OF CHEVRON UK PENSION PLAN	ROSICA MASSIMO	20.339
1936		THE TRUSTEES OF CONOCOPHILLIPS PENSION PLAN	AGOSTINI ANTONIO	44.294
1961		THE TRUSTEES OF GOLDMAN SACHS UK RETIREMENT PLAN	AGOSTINI ANTONIO	2.960

ASSEMBLEA ORDINARIA

10 MAGGIO 2018

Segreteria Societaria - Ufficio Titoli



Unica convocazione

Esito della votazione sul punto

Conferma incarico al Notaio

Elenco Favorevoli

SCHEDA	VPC	NOMINATIVO AZIONISTA	DELEGATO	NUMERO DI AZIONI TOTALE
1935		THE TRUSTEES OF STAGECOACH GROUP PENSION SCHEME AGOSTINI ANTONIO		206.900
2323		THE TRUSTEES OF THE BT PENSION SCHEME AGOSTINI ANTONIO		307.499
1971		THE TRUSTEES OF THE CARNEGIE TRUST FOR UNI OF SCOTLAND AGOSTINI ANTONIO		208.566
1944		THE TRUSTEES OF THE GE UK PENSION COMMON INVESTMENT FUND AGOSTINI ANTONIO		424.718
2237		THE TRUSTEES OF THE HENRY SMITH CHARITY ROSICA MASSIMO		96.303
648		THE TRUSTEES OF THE STANDARD LIFE SCHEME ATTN DOUGLAS WILSON AGOSTINI ANTONIO		667.214
2325		THE TRUSTESS OF IBM PENSION PLAN ROSICA MASSIMO		50.623
1840		THE UNIVERSAL INST F INC - GLOBAL STRATEGIST PORTFOLIO AGOSTINI ANTONIO		1.280
107		THE UNIVERSITY COURT OF THE UNIVERSITY OF GLASGOW AGOSTINI ANTONIO		17.144
1259		THE WALT DISNEY COMPANY RETIREMENT PLAN MASTER TRUST AGOSTINI ANTONIO		42.972
2071		THE WALTON FAMILY FOUNDATION AGOSTINI ANTONIO		134.541
1082		THE WAWANESA MUTUAL INSURANCE COMPANY AGOSTINI ANTONIO		201.918
1583		THE WELLINGTON TR CO NAT ASS MULT COLLECTIVE INV F TRUST II ROSICA MASSIMO		3.306
1584		THE WELLINGTON TR CO NAT ASS MULT COLLECTIVE INV F TRUST II ROSICA MASSIMO		64.497
1851		THE WELLINGTON TR CO NAT ASS MULT COM ALPHA STRATEGIES PTF ROSICA MASSIMO		153.846
1581		THE WELLINGTON TR COM NATIONAL ASS MULT COLLECT INV F TRUST ROSICA MASSIMO		37.011
923		THINK CAPITAL ETF'S INZAKE ETF F ROSICA MASSIMO		188.637
2826		THORNBURG GLOBAL INVESTMENT PLC AGOSTINI ANTONIO		14.628
1215		THORNBURG INVESTMENT INCOME BUILDER FUND ROSICA MASSIMO		16.927.752
1746		THRIFT SAVINGS PLAN ROSICA MASSIMO		8.044.039
1332		TIFF INVESTMENT PROGRAM, INC - TIFF MULTI-ASSET FUND AGOSTINI ANTONIO		43.591
1806		TIIA-CREF INTERNATIONAL EQUITY INDEX FUND ROSICA MASSIMO		2.057.188
1546		TJ-NONQUALIFIED, LLC ROSICA MASSIMO		89.709

ASSEMBLEA ORDINARIA

10 MAGGIO 2018

Segreteria Societaria - Ufficio Titoli



Unica convocazione

Esito della votazione sul punto

Conferma incarico al Notaio

Elenco Favorevoli

SCHEDA	VPC	NOMINATIVO AZIONISTA	DELEGATO	NUMERO DI AZIONI TOTALE
2361		TM SANDITON EUROPEAN FUND	ROSICA MASSIMO	400.000
2362		TM SANDITON EUROPEAN SELECT FUND	ROSICA MASSIMO	100.000
2574		TOUCHSTONE STRATEGIC TRUST	ROSICA MASSIMO	24.681
2403		TOWERS WATSON COMMON CONTRACTUAL FUND	AGOSTINI ANTONIO	751.300
2568		TR&CUS SER BK-NIKKO CS GLOBAL	AGOSTINI ANTONIO	58.500
1336		TRANSAMERICA AB DYNAMIC ALLOCATION VP	AGOSTINI ANTONIO	10.808
1331		TRANSAMERICA INTERNATIONAL EQUITY	AGOSTINI ANTONIO	3.611.715
1333		TRANSAMERICA INTERNATIONAL EQUITY INDEX VP	ROSICA MASSIMO	2.497
649		TRANSAMERICA LIFE INSURANCE COMPANY	ROSICA MASSIMO	45.135
1825		TRANSAMERICA MFS INTERNATIONAL EQUITY VP	ROSICA MASSIMO	336.398
1823		TRANSAMERICA TS+W INTERNATIONAL EQUITY VP	AGOSTINI ANTONIO	90.896
2238		TRINITY COLLEGE CAMBRIDGE	ROSICA MASSIMO	18.034
3718		TRUST & CUSTODY SERVICES BANK LTD AS TRUSTEE FOR PENSION INVESTMENT FUND TRUST NUM	AGOSTINI ANTONIO	48.227
3357		TRUST AND CUSTODY SERVICES BANK LIMITED	AGOSTINI ANTONIO	200.300
3685		TRUST AND CUSTODY SERVICES BANK LTD AS T	ROSICA MASSIMO	126.681
3715		TRUST E CUSTODY SERVICES BANK LTD	AGOSTINI ANTONIO	14.449
3716		TRUST E CUSTODY SERVICES BANK LTD	AGOSTINI ANTONIO	14.484
3717		TRUST E CUSTODY SERVICES BANK LTD	AGOSTINI ANTONIO	163.959
3714		TRUST E CUSTODY SERVICES BANK LTD	AGOSTINI ANTONIO	170.300
1769		TRUST FOR RETIR MED, DENT & LIFE INS ARMY&AIR FORCE EXCH	ROSICA MASSIMO	61.959
249		TS AND W COLLECTIVE INVESTMENT TRUST TS AND W INTERNATIONAL LARGE CAP EQUITY TRUST	AGOSTINI ANTONIO	603.400
308		TS AND W INTERNATIONAL LARGE CAP EQUITY FUND	AGOSTINI ANTONIO	174.200
650		TWO SIGMA EQUITY PORTFOLIO, LLC	AGOSTINI ANTONIO	12.720

ASSEMBLEA ORDINARIA

10 MAGGIO 2018

Segreteria Societaria - Ufficio Titoli



Unica convocazione

Esito della votazione sul punto

Conferma incarico al Notaio

Elenco Favorevoli

SCHEDA	VPC	NOMINATIVO AZIONISTA	DELEGATO	NUMERO DI AZIONI TOTALE
2236		TYCO ELECTRONICS CORPORATION RETIREMENT SAVINGS AND INVES PLAN	AGOSTINI ANTONIO	23.033
86		U S BANK NATIONAL ASSOCIATION	AGOSTINI ANTONIO	8.779
82		U S BANK NATIONAL ASSOCIATION	AGOSTINI ANTONIO	2.607.366
1053		U.S.AND INTERNATIONAL EQUITY CLASS	AGOSTINI ANTONIO	6.866
1271		UAW RETIREE MEDICAL BENEFITS TRUST	AGOSTINI ANTONIO	8.841
1303		UAW RETIREE MEDICAL BENEFITS TRUST	AGOSTINI ANTONIO	13.040
1315		UAW RETIREE MEDICAL BENEFITS TRUST	AGOSTINI ANTONIO	15.609
1269		UAW RETIREE MEDICAL BENEFITS TRUST	AGOSTINI ANTONIO	44.296
1567		UAW RETIREE MEDICAL BENEFITS TRUST	AGOSTINI ANTONIO	85.193
1568		UAW RETIREE MEDICAL BENEFITS TRUST	AGOSTINI ANTONIO	106.225
1566		UAW RETIREE MEDICAL BENEFITS TRUST	AGOSTINI ANTONIO	123.380
1564		UAW RETIREE MEDICAL BENEFITS TRUST	AGOSTINI ANTONIO	124.494
1565		UAW RETIREE MEDICAL BENEFITS TRUST	AGOSTINI ANTONIO	130.586
903		UBP ACTIONS EURO RENDEMENT	AGOSTINI ANTONIO	50.688
1560		UBS (IRL) ETF PLC	AGOSTINI ANTONIO	5.180
1561		UBS (IRL) ETF PLC	AGOSTINI ANTONIO	21.062
1562		UBS (IRL) ETF PLC	AGOSTINI ANTONIO	26.224
3768		UBS (IRL) INVESTOR SELECTION PLC 1	AGOSTINI ANTONIO	117.326
668		UBS (LUX) EQUITY SICAV	AGOSTINI ANTONIO	17.473
677		UBS (LUX) EQUITY SICAV	AGOSTINI ANTONIO	204.305
666		UBS (LUX) EQUITY SICAV	AGOSTINI ANTONIO	772.376
669		UBS (LUX) EQUITY SICAV - GLOBAL HIGH DIVIDEND	AGOSTINI ANTONIO	340.193
667		UBS (LUX) SICAV 1	AGOSTINI ANTONIO	7.535

ASSEMBLEA ORDINARIA

10 MAGGIO 2018

Segreteria Societaria - Ufficio Titoli



Unica convocazione

Esito della votazione sul punto

Conferma incarico al Notaio

Elenco Favorevoli

SCHEDA	VPC	NOMINATIVO AZIONISTA	DELEGATO	NUMERO DI AZIONI TOTALE
660		UBS (LUX) SICAV 1 EMU EQUITIES ENHANCED (EUR)	AGOSTINI ANTONIO	202.616
663		UBS (LUX) STRATEGY SICAV SAP DEFENSIVE (USD)	AGOSTINI ANTONIO	25.447
665		UBS (LUX) STRATEGY SICAV SAP DYNAMIC (USD)	AGOSTINI ANTONIO	21.077
664		UBS (LUX) STRATEGY SICAV SAP MEDIUM (USD)	AGOSTINI ANTONIO	61.361
3216		UBS (US) GROUP TRUST	AGOSTINI ANTONIO	99.301
3222		UBS ASSET MANAGEMENT LIFE LTD	AGOSTINI ANTONIO	15.667
3136		UBS ASSET MANAGEMENT LIFE LTD	AGOSTINI ANTONIO	50.650
1710		UBS ETF	AGOSTINI ANTONIO	106
1709		UBS ETF	AGOSTINI ANTONIO	1.588
1707		UBS ETF	AGOSTINI ANTONIO	1.615
1711		UBS ETF	AGOSTINI ANTONIO	6.829
1708		UBS ETF	AGOSTINI ANTONIO	10.724
1712		UBS ETF	AGOSTINI ANTONIO	13.589
1706		UBS ETF	AGOSTINI ANTONIO	59.189
1705		UBS ETF-UBS-ETF DJ EURO STOXX 50	AGOSTINI ANTONIO	11.143
3221		UBS FTSE RAFI DEVELOPED 1000 INDEX FUND	AGOSTINI ANTONIO	143.065
674		UBS FUND MANAGEMENT (SWITZERLAND) AG.	AGOSTINI ANTONIO	557
673		UBS FUND MANAGEMENT (SWITZERLAND) AG.	AGOSTINI ANTONIO	492.938
675		UBS FUND MANAGEMENT (SWITZERLAND) AG.	AGOSTINI ANTONIO	1.221.756
672		UBS FUNDMANAGEMENT	AGOSTINI ANTONIO	4.737
3137		UBS GLOBAL ASSET MANAGEMENT LIFE LTD	AGOSTINI ANTONIO	154.075
3138		UBS GLOBAL ASSET MANAGEMENT LIFE LTD	AGOSTINI ANTONIO	405.475
3135		UBS GLOBAL ASSET MANAGEMENT LIFE LTD	AGOSTINI ANTONIO	907.465

ASSEMBLEA ORDINARIA

10 MAGGIO 2018

Segreteria Societaria - Ufficio Titoli



Unica convocazione

Esito della votazione sul punto

Conferma incarico al Notaio

Elenco Favorevoli

SCHEDA	VPC	NOMINATIVO AZIONISTA	DELEGATO	NUMERO DI AZIONI TOTALE
661		UBS GLOBAL SOLUTIONS - GLOBAL EQUITIES EUR	AGOSTINI ANTONIO	27.808
662		UBS GLOBAL SOLUTIONS - GLOBAL EQUITIES II EUR	AGOSTINI ANTONIO	41.600
2002		UBS IQ MSCI EUROPE ETHICAL ETF	AGOSTINI ANTONIO	2.348
2001		UBS IQ MSCI WORLD EX AUSTRALIA ETHICAL ETF	AGOSTINI ANTONIO	2.122
2569		UF 6 A ACT	AGOSTINI ANTONIO	90.000
272		UFJF MCM MSCI WORLD FD	AGOSTINI ANTONIO	34.469
3307		UKA-FONDS	AGOSTINI ANTONIO	51.500
443		UMC BENEFIT BOARD INC	ROSICA MASSIMO	151.119
3484		UNION EUROPE VALUE	ROSICA MASSIMO	445.000
2842		UNION LIFE INSURANCE COMPANY LTD	AGOSTINI ANTONIO	5.979
2288		UNION PACIFIC CORPORATION MASTER RETIREMENT TRUST	AGOSTINI ANTONIO	60.024
3002		UNISUPER	AGOSTINI ANTONIO	21.123
3001		UNISUPER	AGOSTINI ANTONIO	565.863
2160		UNIT NAT RELIEF AND WORKS AG FOR PALEST REF IN THE NEAR EAST	ROSICA MASSIMO	13.757
2287		UNITED FOOD AND COMM WORK UNION LOCAL 152 RET MEAT PENS PL	AGOSTINI ANTONIO	17.467
3698		UNITED STATES STEEL CORPORATION REPRESN	AGOSTINI ANTONIO	3.007
1258		UNITED TECHNOLOGIES CORPORATION EMPLOYEE SAVINGS PLAN	ROSICA MASSIMO	182.606
864		UNIVERS CNP 1	AGOSTINI ANTONIO	250
1842		UNIVERSAL INVESTMENT FUNDS	ROSICA MASSIMO	75.510
2897		UNIVERSAL-OCO	AGOSTINI ANTONIO	80.000
3100		UNIVERSE THE CMI GLOBAL NETWORK FUND	AGOSTINI ANTONIO	18.249
3622		UNIVERSITIES SUPERANNUATION SCHEME	AGOSTINI ANTONIO	390.191
1079		UNIVERSITY OF GUELPH FOREIGN PROPERTY TRUST	AGOSTINI ANTONIO	64.946

ASSEMBLEA ORDINARIA

10 MAGGIO 2018

Segreteria Societaria - Ufficio Titoli



Unica convocazione

Esito della votazione sul punto

Conferma incarico al Notaio

Elenco Favorevoli

SCHEDA	VPC	NOMINATIVO AZIONISTA	DELEGATO	NUMERO DI AZIONI TOTALE
2422		UNIVEST	AGOSTINI ANTONIO	48.189
254		UPMC BASIC RETIREMENT PLAN MASTER TRUST	ROSICA MASSIMO	38.819
253		UPMC HEALTH SYSTEM TRUST	ROSICA MASSIMO	66.303
444		UPS GROUP TRUST	ROSICA MASSIMO	59.877
445		UPS GROUP TRUST	ROSICA MASSIMO	105.739
115		US BANK NATIONAL ASSOCIATION	AGOSTINI ANTONIO	23.766
329		US BK DUNHAM INTERNATL STOCK FUND	AGOSTINI ANTONIO	31.266
1080		US STEEL CANADA INC MASTER TRUST	AGOSTINI ANTONIO	88.479
1081		US STEEL CANADA INC MASTER TRUST	AGOSTINI ANTONIO	137.842
1190		USAA INTERNATIONAL FUND	AGOSTINI ANTONIO	760.293
1188		USAA INTERNATIONAL FUND	AGOSTINI ANTONIO	1.639.296
2243		USAA MASTER TRUST (PENSION AND RSP)	AGOSTINI ANTONIO	3.862
1189		USAA MUTUAL FUNDS TRUST - USAA CAPITAL GROWTH FUND	AGOSTINI ANTONIO	305.917
330		USBK AHAI RHUMBLINE ADVISERS	AGOSTINI ANTONIO	7.827
332		USBK AMERICAN HEART ASSOCIATION INC	AGOSTINI ANTONIO	3.220
81		USBK BBIFF MONDRAIN INVST PTPS LTD	ROSICA MASSIMO	2.127.049
331		USBK PSRS CITY ST LOUIS ATIVO	ROSICA MASSIMO	6.900
83		USBK REGIONAL TRANSPORTATION DSPP	AGOSTINI ANTONIO	3.393
44		USMIA GLOBAL EQUITY	ROSICA MASSIMO	10.005
2289		UTAH STATE RETIREMENT SYSTEMS	ROSICA MASSIMO	371.414
377		UTC ACADIAN ASSET MGMT	AGOSTINI ANTONIO	48.779
376		UTC EDHEC BLACKROCK UNITED TECHNOLOGIES CORPORATION MASTER RETIREMENT	ROSICA MASSIMO	4.964
2786		VAD INKA	AGOSTINI ANTONIO	107.700

ASSEMBLEA ORDINARIA

10 MAGGIO 2018

Segreteria Societaria - Ufficio Titoli



Unica convocazione

Esito della votazione sul punto

Conferma incarico al Notaio

Elenco Favorevoli

SCHEDA	VPC	NOMINATIVO AZIONISTA	DELEGATO	NUMERO DI AZIONI TOTALE
1622		VAILSBERG FUND LLC	ROSICA MASSIMO	32.210
3300		VALENCIA INKA	ROSICA MASSIMO	7.085
3301		VALENCIA INKA	ROSICA MASSIMO	31.247
2502		VALENTINI PIER ANGELO		2.000
721		VALIANT AKTIEN EUROP	AGOSTINI ANTONIO	38.981
1816		VALIC COMPANY I - FOREIGN VALUE FUND	AGOSTINI ANTONIO	904.304
1817		VALIC COMPANY I - GLOBAL STRATEGY FUND	AGOSTINI ANTONIO	211.893
3536		VALOR ACTIONS	ROSICA MASSIMO	18.000
2147		VALUEQUEST PARTNERS LLC	ROSICA MASSIMO	4.908
150		VANECK VECTORS NATURAL RESOURCE ETF	ROSICA MASSIMO	31.705
113		VANECK VECTORS UCITS ETFS PLC	ROSICA MASSIMO	632
1571		VANGUARD DEVEL ALL-CAP EX NORTH AMERICA EQT IND POOLED FUND	ROSICA MASSIMO	3.414
2798		VANGUARD DEVELOPED MARKETS INDEX FUND	AGOSTINI ANTONIO	13.838.099
2817		VANGUARD ENERGY FUND	AGOSTINI ANTONIO	515.331
2797		VANGUARD EUROPEAN STOCK INDEX FUND	AGOSTINI ANTONIO	5.966.493
3287		VANGUARD FID COMPANY EUROPEAN STOCK INDE	ROSICA MASSIMO	146.910
2816		VANGUARD FTSE ALL-WORLD EX US INDEX FUND	AGOSTINI ANTONIO	4.292.097
1570		VANGUARD FTSE DEVELOPED ALL CAP EX NORTH AMERICA INDEX ETF	ROSICA MASSIMO	62.372
1569		VANGUARD FTSE DEVELOPED EUROPE ALL CAP INDEX ETF	ROSICA MASSIMO	53.623
1577		VANGUARD FTSE DEVELOPED EUROPE INDEX ETF	ROSICA MASSIMO	7.519
2869		VANGUARD FUNDS PLC	AGOSTINI ANTONIO	1.037
2843		VANGUARD FUNDS PLC	AGOSTINI ANTONIO	10.257
2858		VANGUARD FUNDS PLC	AGOSTINI ANTONIO	11.122

ASSEMBLEA ORDINARIA

10 MAGGIO 2018

Segreteria Societaria - Ufficio Titoli



Unica convocazione

Esito della votazione sul punto

Conferma incarico al Notaio

Elenco Favorevoli

SCHEDA	VPC	NOMINATIVO AZIONISTA	DELEGATO	NUMERO DI AZIONI TOTALE
2868	VANGUARD FUNDS PLC		AGOSTINI ANTONIO	14.811
2849	VANGUARD FUNDS PLC		AGOSTINI ANTONIO	83.372
2822	VANGUARD FUNDS PLC		AGOSTINI ANTONIO	105.747
2857	VANGUARD FUNDS PLC		AGOSTINI ANTONIO	465.639
2850	VANGUARD FUNDS PLC		AGOSTINI ANTONIO	530.807
1572	VANGUARD GLOBAL MINIMUM VOLATILITY ETF		ROSICA MASSIMO	8.988
3174	VANGUARD GLOBAL MINIMUM VOLATILITY FUND		AGOSTINI ANTONIO	7.389
3162	VANGUARD GLOBAL QUANTITATIVE EQUITY FUND		AGOSTINI ANTONIO	950
1573	VANGUARD GLOBAL VALUE FACTOR ETF		ROSICA MASSIMO	2.375
3166	VANGUARD INTERNATIONAL SHARE INDEX FUND		AGOSTINI ANTONIO	61.280
3205	VANGUARD INTERNATIONAL SHARE INDEX FUND		ROSICA MASSIMO	727.954
3358	VANGUARD INTERNATIONAL VALUE FUND 1		ROSICA MASSIMO	5.275.379
292	VANGUARD INTL HIGH DIV YLD INDEX FD		ROSICA MASSIMO	264.493
1975	VANGUARD INV F ICVC-VANGUARD FTSE DEV EUROPE EX-UK EQ INDEX F		ROSICA MASSIMO	788.281
1974	VANGUARD INV FDS ICVC-VANG FTSE DEV WOR LD EX - UK EQT IND FD		ROSICA MASSIMO	370.635
1976	VANGUARD INV FUNDS ICVC-VANGUARD FTSE GLOB ALL CAP IND FUND		ROSICA MASSIMO	3.405
2831	VANGUARD INVESTMENT SERIES PLC		AGOSTINI ANTONIO	77.174
2830	VANGUARD INVESTMENT SERIES PLC		AGOSTINI ANTONIO	382.298
2832	VANGUARD INVESTMENT SERIES PLC		AGOSTINI ANTONIO	694.761
2829	VANGUARD INVESTMENT SERIES PLC		AGOSTINI ANTONIO	1.037.770
2828	VANGUARD INVESTMENT SERIES PLC		AGOSTINI ANTONIO	1.326.359
1580	VANGUARD INVESTMENTS COMMON CONTRACTUAL FUND		ROSICA MASSIMO	29.933
1578	VANGUARD INVESTMENTS COMMON CONTRACTUAL FUND		ROSICA MASSIMO	68.448

ASSEMBLEA ORDINARIA

10 MAGGIO 2018

Segreteria Societaria - Ufficio Titoli



Unica convocazione

Esito della votazione sul punto

Conferma incarico al Notaio

Elenco Favorevoli

SCHEDA	VPC	NOMINATIVO AZIONISTA	DELEGATO	NUMERO DI AZIONI TOTALE
1575		VANGUARD INVESTMENTS COMMON CONTRACTUAL FUND ROSICA MASSIMO		136.430
1579		VANGUARD INVESTMENTS II COMMON CONTRACTUAL FUND ROSICA MASSIMO		74.918
1574		VANGUARD INVESTMENTS II COMMON CONTRACTUAL FUND ROSICA MASSIMO		75.526
1576		VANGUARD INVESTMENTS II COMMON CONTRACTUAL FUND ROSICA MASSIMO		110.989
3284		VANGUARD TOTAL INTERNATIONAL STOCK INDEX FUND ROSICA MASSIMO		33.960.992
2814		VANGUARD TOTAL WORLD STOCK INDEX FUND AGOSTINI ANTONIO		787.166
3312		VANTAGETRUST III MASTER COLLECTIVE INVESTMENT FUNDS TRUST AGOSTINI ANTONIO		139.078
3313		VANTAGETRUST III MASTER COLLECTIVE INVESTMENT FUNDS TRUST ROSICA MASSIMO		972.916
2848		VARIABLE INSURANCE PRODUCTS FUND II: INTERNATIONAL INDEX PORTFOLIO AGOSTINI ANTONIO		1.595
3149		VARIABLE PORTFOLIO-DFA INTER.VALUE FUND AGOSTINI ANTONIO		104.629
404		VEBA PARTNERSHIP N L P AGOSTINI ANTONIO		847
2418		VERDIPAPIRFONDET KLP AKSJEEUROPA INDEKS 1 AGOSTINI ANTONIO		155.392
2417		VERDIPAPIRFONDET KLP AKSJGLOBAL INDEX 1 AGOSTINI ANTONIO		391.104
3365		VERMONT PENSION INVESTMENT COMMITTEE AGOSTINI ANTONIO		255.169
3306		VG V POOLFONDS PA1 AGOSTINI ANTONIO		26.113
3305		VG V POOLFONDS PA1 AGOSTINI ANTONIO		107.772
3370		VIA RAIL CANADA INC MASTER TRUST AGOSTINI ANTONIO		43.000
679		VICTORIAN SUPERANNUATION FUND AGOSTINI ANTONIO		86.524
651		VICTORY CEMP MARKET NEUTRAL INCOME FUND AGOSTINI ANTONIO		6.932
652		VICTORYSHARES DEVELOPED ENHANCED VOLATILITY WTD INDEX ETF AGOSTINI ANTONIO		30.243
653		VICTORYSHARES INTERNATIONAL HIGHDIV VOLATILITY WTD INDEX ETF AGOSTINI ANTONIO		33.549
654		VICTORYSHARES INTERNATIONAL VOLATILITY WTD INDEX ETF AGOSTINI ANTONIO		3.691
3074		VILLIERS ACTIONS EUROPE SYST BFT QUONIAM AGOSTINI ANTONIO		181.096

ASSEMBLEA ORDINARIA

10 MAGGIO 2018

Segreteria Societaria - Ufficio Titoli



Unica convocazione

Esito della votazione sul punto

Conferma incarico al Notaio

Elenco Favorevoli

SCHEDA	VPC	NOMINATIVO AZIONISTA	DELEGATO	NUMERO DI AZIONI TOTALE
888		VILLIERS ALTO	AGOSTINI ANTONIO	98.653
360		VIRGINIA RETIREMENT SYSTEM	AGOSTINI ANTONIO	421.292
359		VIRGINIA RETIREMENT SYSTEM	AGOSTINI ANTONIO	556.880
848		VOCATION MARCHE ARIANESPACE	CONSEIL DE SURVEILLANCE DU FCP AGOSTINI ANTONIO	5.006
3105		VONTOBEL FONDS SERVICES AG	AGOSTINI ANTONIO	50.000
3104		VONTOBEL FUND CH SUSTAINABLE	BALANCED AL AGOSTINI ANTONIO	9.300
3102		VONTOBEL FUND II	AGOSTINI ANTONIO	23.900
186		VOYA EURO STOXX 50 INDEX PORTFOLIO	ROSICA MASSIMO	322.774
184		VOYA GL EQUITY DIV AND PREMIUM OP	ROSICA MASSIMO	362.887
183		VOYA GLOBAL EQUITY DIVIDEND FUND	ROSICA MASSIMO	35.386
406		VOYA INTERNATIONAL CORE FUND	ROSICA MASSIMO	25.778
185		VOYA INTERNATIONAL INDEX PORTFOLIO	ROSICA MASSIMO	283.790
46		VOYA INVESTMENT MANAGEMENT CO LLC	AGOSTINI ANTONIO	4.354
182		VY TEMPLETON FOREIGN EQTY PORT	ROSICA MASSIMO	571.066
116		VY TEMPLETON GLOBAL GROWTH PORTFOLIO	ROSICA MASSIMO	190.871
3419		Veritas Global Equity Income Fund	AGOSTINI ANTONIO	1.904.300
2070		W.K. KELLOGG FOUNDATION	ROSICA MASSIMO	16.100
1599		WASHINGTON STATE INVESTMENT BOARD	ROSICA MASSIMO	32.691
1598		WASHINGTON STATE INVESTMENT BOARD	AGOSTINI ANTONIO	172.626
1595		WASHINGTON STATE INVESTMENT BOARD	ROSICA MASSIMO	901.175
1597		WASHINGTON STATE INVESTMENT BOARD	AGOSTINI ANTONIO	2.200.887
1596		WASHINGTON STATE INVESTMENT BOARD	ROSICA MASSIMO	3.061.036
2862		WELL TC NAM CONTRARIAN VALUE PORTFOLIO	AGOSTINI ANTONIO	621.032

ASSEMBLEA ORDINARIA

10 MAGGIO 2018

Segreteria Societaria - Ufficio Titoli



Unica convocazione

Esito della votazione sul punto

Conferma incarico al Notaio

Elenco Favorevoli

SCHEDA	VPC	NOMINATIVO AZIONISTA	DELEGATO	NUMERO DI AZIONI TOTALE
2852		WELLING TRUST COMP NAT ASSOC	MULTIP COMM AGOSTINI ANTONIO	725.952
1850		WELLINGTON DIVERSIFIED INFLATION HEDGES FUND	ROSICA MASSIMO	118.481
267		WELLINGTON DIVERSIFIED INTL	ROSICA MASSIMO	1.273.140
1624		WELLINGTON MANAGEMENT FUNDS (IRELAND) PLC	ROSICA MASSIMO	3.184
1582		WELLINGTON TR CO, NAT ASS M. COMM.TR.FDS TR GL. NAT RES. PTF	ROSICA MASSIMO	19.380
2825		WELLINGTON TRUST COMPANY, NATIONAL ASSOC	AGOSTINI ANTONIO	14.603
1589		WELLS FARGO ADVANTAGE INFLATION-PROTECTED BOND PORTFOLIO	AGOSTINI ANTONIO	33.641
1590		WELLS FARGO ALTERNATIVE STRATEGIES FUND	AGOSTINI ANTONIO	9.944
1585		WELLS FARGO BK DECL OF TR EST INV FUNDS FOR EMPLOYEE BEN TR	AGOSTINI ANTONIO	76.169
1587		WELLS FARGO DIVERSIFIED INTERNATIONAL FUND	AGOSTINI ANTONIO	59.326
1131		WELLS FARGO GLOBAL DIVIDEND OPPORTUNITY FUND	AGOSTINI ANTONIO	50.000
1588		WELLS FARGO INTERNATIONAL EQUITY FUND	AGOSTINI ANTONIO	740.878
2550		WELLS FARGO LUX WORLDWIDE FD	AGOSTINI ANTONIO	30.073
1586		WELLS FARGO VT INTERNATIONAL EQUITY FUND	AGOSTINI ANTONIO	142.539
3420		WEST YORKSHIRE PENSION FUND	AGOSTINI ANTONIO	500.000
1779		WESTERN METAL INDUSTRY PENSION	ROSICA MASSIMO	89.057
1994		WESTPAC INTERNATIONAL SHARE INDEX TRUST	AGOSTINI ANTONIO	167.934
3153		WESTPAC WHOLESALE UNHEDGED INT SHARE FUN	AGOSTINI ANTONIO	57.555
3154		WESTPAC WHOLESALE UNHEDGED INT SHARE FUN	AGOSTINI ANTONIO	65.217
257		WF AND CO CASH PLN MONDN INV PT	ROSICA MASSIMO	424.446
53		WF FAIMT STATE STREET GLOBAL SERV	AGOSTINI ANTONIO	39.542
256		WF KNIGHTS OF COLUMBUS MAST TR SSGA	ROSICA MASSIMO	26.648
255		WF VALERO ENERGY CORP PENS PLANBR	ROSICA MASSIMO	184.199

ASSEMBLEA ORDINARIA

10 MAGGIO 2018

Segreteria Societaria - Ufficio Titoli



Unica convocazione

Esito della votazione sul punto

Conferma incarico al Notaio

Elenco Favorevoli

SCHEDA	VPC	NOMINATIVO AZIONISTA	DELEGATO	NUMERO DI AZIONI TOTALE
2331		WHEELS COMMON INVESTMENT FUND	ROSICA MASSIMO	5.429
2330		WHEELS COMMON INVESTMENT FUND	ROSICA MASSIMO	83.401
2999		WHOLESALE GLOBAL EQUITY INDEX FD UNHEDGE	AGOSTINI ANTONIO	10.578
3006		WHOLESALE UNIT TRUST GLOBAL SHARES F 4	AGOSTINI ANTONIO	151.940
3004		WHOLESALE UNIT TRUST MSCI GLOB INDEX SHS	AGOSTINI ANTONIO	24.441
240		WHTF WCTC PZENA	ROSICA MASSIMO	55.250
2735		WIF- EUROPE OPPORTUNITIES	AGOSTINI ANTONIO	66.000
2734		WIF-EUROPE DISCOVERY FUND	AGOSTINI ANTONIO	78.900
1335		WILLIAM BLAIR INTERNATIONAL SYSTEMATIC RESEARCH FUND LLC	AGOSTINI ANTONIO	2.790
1334		WILLIAM BLAIR SYSTEMATIC INTERNATIONAL LARGE CAP CORE FUND LLC	AGOSTINI ANTONIO	1.900
69		WILM MULTI MGR ALT FD ANALYTIC INV	AGOSTINI ANTONIO	17.565
147		WILM MULTI MGR FD JO HAMBRO	ROSICA MASSIMO	252.600
146		WILMINGTON MULTIMANAGER INTERNATIONAL FUND	AGOSTINI ANTONIO	82.355
1593		WILMINGTON TRUST, NATIONAL ASSOCIATION	AGOSTINI ANTONIO	29.548
1612		WILMINGTON TRUST, NATIONAL ASSOCIATION	ROSICA MASSIMO	101.109
1592		WILMINGTON TRUST, NATIONAL ASSOCIATION	ROSICA MASSIMO	138.575
1611		WILMINGTON TRUST, NATIONAL ASSOCIATION	ROSICA MASSIMO	250.882
1601		WILMINGTON TRUST, NATIONAL ASSOCIATION	ROSICA MASSIMO	590.770
2290		WILSHIRE INTERNATIONAL EQUITY FUND	ROSICA MASSIMO	73.559
1083		WINDWISE MSCI EAFE INDEX NON-LENDING, FUND FOR EXEMPT ORG.	ROSICA MASSIMO	124.680
1602		WISDOMTREE DYNAMIC CURRENCY HEDGED EUROPE EQUITY FUND	AGOSTINI ANTONIO	21.648
1603		WISDOMTREE DYNAMIC CURRENCY HEDGED INTRNL EQUITY FUND	AGOSTINI ANTONIO	137.723
1610		WISDOMTREE EUROPE LOCAL RECOVERY FUND	AGOSTINI ANTONIO	12.350

ASSEMBLEA ORDINARIA

10 MAGGIO 2018

Segreteria Societaria - Ufficio Titoli



Unica convocazione

Esito della votazione sul punto

Conferma incarico al Notaio

Elenco Favorevoli

SCHEDA	VPC	NOMINATIVO AZIONISTA	DELEGATO	NUMERO DI AZIONI TOTALE
1604		WISDOMTREE GLOBAL EX-MEXICO EQUITY FUND AGOSTINI ANTONIO		27.841
1607		WISDOMTREE GLOBAL HIGH DIVIDEND FUND AGOSTINI ANTONIO		22.670
1608		WISDOMTREE INTERNATIONAL DIVIDEND EX-FINANCIALS FUND AGOSTINI ANTONIO		193.851
1606		WISDOMTREE INTERNATIONAL EQUITY FUND AGOSTINI ANTONIO		335.911
1605		WISDOMTREE INTERNATIONAL HIGH DIVIDEND FUND AGOSTINI ANTONIO		216.587
1609		WISDOMTREE INTERNATIONAL LARGE CAP DIVIDEND FUND AGOSTINI ANTONIO		240.607
1591		WISDOMTREE ISSUER PUBLIC LIMITED COMPANY AGOSTINI ANTONIO		69.838
3466		WITAN INVESTMENT TRUST PLC ROSICA MASSIMO		458.765
2296		WORKPLACE HEALTH SAF & COMP COMMISSION OF NEW BRUNSWICK ROSICA MASSIMO		85.995
1875		WORLD INDEX OLUS SECURITIES LENDING COMMON TRUST FUND ROSICA MASSIMO		34.096
2737		WORLDVIEW INVESTMENT FUND AGOSTINI ANTONIO		113.632
1600		WSIB INVESTMENTS (PUBLIC EQUITIES) POOLED FUND TRUST AGOSTINI ANTONIO		59.013
3209		WSSP INTERNATIONAL EQUITIES TRUST ROSICA MASSIMO		50.274
3207		WSSP INTERNATIONAL EQUITIES TRUST AGOSTINI ANTONIO		99.670
2839		WTC-CTF INTERNATIONAL HORIZONS AGOSTINI ANTONIO		41.451
2292		WYOMING RETIREMENT SYSTEM ROSICA MASSIMO		19.000
2291		WYOMING RETIREMENT SYSTEM AGOSTINI ANTONIO		65.221
1281		XTRACKER (IE) PUBLIC LIMITED COMPANY AGOSTINI ANTONIO		1.814
1278		XTRACKER (IE) PUBLIC LIMITED COMPANY AGOSTINI ANTONIO		2.704
1276		XTRACKER (IE) PUBLIC LIMITED COMPANY AGOSTINI ANTONIO		10.142
1279		XTRACKER (IE) PUBLIC LIMITED COMPANY AGOSTINI ANTONIO		40.116
1277		XTRACKER (IE) PUBLIC LIMITED COMPANY AGOSTINI ANTONIO		232.035
1280		XTRACKER (IE) PUBLIC LIMITED COMPANY AGOSTINI ANTONIO		457.636

ASSEMBLEA ORDINARIA

10 MAGGIO 2018

Segreteria Societaria - Ufficio Titoli



Unica convocazione

Esito della votazione sul punto

Conferma incarico al Notaio

Elenco Favorevoli

SCHEDA	VPC	NOMINATIVO AZIONISTA	DELEGATO	NUMERO DI AZIONI TOTALE
2529		ZACCAGNINO RAFFAELE		700
478		ZILLOTTO PIERLUIGI		100
1628		ZURICH INVEST ICAV	AGOSTINI ANTONIO	81.039
655		ZURICH LIFE ASSURANCE PLC	ROSICA MASSIMO	723.468
303		ZVK DEAM SPK	ROSICA MASSIMO	60.000
2767		sondervermogen SBNE	AGOSTINI ANTONIO	30.619

Riepilogo favorevoli

TOTALE FAVOREVOLI	n°	3.524 azionisti per n°	2.334.341.125 Azioni	100,00000 % delle azioni votanti
di cui				
IN PROPRIO	n°	40 azionisti per n°	283.719 Azioni	0,01215 % delle azioni votanti
PER DELEGA	n°	3.484 azionisti per n°	2.334.057.406 Azioni	99,98784 % delle azioni votanti

ASSEMBLEA ORDINARIA

10 MAGGIO 2018

Segreteria Societaria - Ufficio Titoli



Unica convocazione

Esito della votazione sul punto

Conferma incarico al Notaio

Elenco Contrari

SCHEDA	NOMINATIVO AZIONISTA	DELEGATO	NUMERO DI AZIONI TOTALE
2538	ROSANIA ELMAN		2

Riepilogo Contrari

TOTALE CONTRARI	n°	1 azionisti per n°	2 Azioni 0,00000 % delle azioni votanti
di cui			
IN PROPRIO	n°	1 azionisti per n°	2 Azioni 0,00000 % delle azioni votanti
PER DELEGA	n°	0 azionisti per n°	0 Azioni 0,00000 % delle azioni votanti

ASSEMBLEA ORDINARIA

10 MAGGIO 2018

Segreteria Societaria - Ufficio Titoli



Unica convocazione

Esito della votazione sul punto

Conferma incarico al Notaio

Elenco Astenuti

SCHEDA	NOMINATIVO AZIONISTA	DELEGATO	NUMERO DI AZIONI TOTALE
480	DELL'ABATE OTTAVIA	DI PIERRI MARICA	2
1093	ERRICO ROBERTO	JONES PETER ST JOHN	5
479	GEREBIZZA ELENA	FRANCHI GIULIA	5
470	MELE DOMENICO GIOVANNI BATTISTA		5
3810	NARDOZZA DOMENICO		10
2430	TRICARICO MICHELE	SURAJU KAMORU OLANREWAJU	10

Riepilogo Astenuti

TOTALE ASTENUTI	n°	6 azionisti per n°	37 Azioni
di cui			0,00000 % delle azioni votanti
IN PROPRIO	n°	2 azionisti per n°	15 Azioni
			0,00000 % delle azioni votanti
PER DELEGA	n°	4 azionisti per n°	22 Azioni
			0,00000 % delle azioni votanti

ASSEMBLEA ORDINARIA

10 MAGGIO 2018

Segreteria Societaria - Ufficio Titoli



Unica convocazione

Esito della votazione sul punto

Conferma incarico al Notaio

Elenco Non Votanti

SCHEDA	NOMINATIVO AZIONISTA	DELEGATO	NUMERO DI AZIONI TOTALE
--------	----------------------	----------	----------------------------

Riepilogo Non votanti

TOTALE NON VOTANTI	n°	0 azionisti per n°	0 Azioni
di cui			
IN PROPRIO	n°	0 azionisti per n°	0 Azioni
PER DELEGA	n°	0 azionisti per n°	0 Azioni

ASSEMBLEA ORDINARIA

10 MAGGIO 2018

Segreteria Societaria - Ufficio Titoli



Unica convocazione

Stampa dell'elenco dei partecipanti

NOME	DELEGATO/ VOTO PER CORRISPONDENZA	NUMERO DI AZIONI TOTALE
1145 APG DME NUMERIC	AGOSTINI ANTONIO	702.920
1171 APG DME CCL	AGOSTINI ANTONIO	537.200
1253 APG DME CORE EU	AGOSTINI ANTONIO	6.911.700
1256 APG DME ENERGY	AGOSTINI ANTONIO	3.281.000
1262 FCP BEHR FRANCE	ROSICA MASSIMO	99
1448 FCPE GE FACTOFrance	ROSICA MASSIMO	3.000
1504 FCP THALES AVIONICS	ROSICA MASSIMO	4.066
1584 FCP FERTILSODEBO	ROSICA MASSIMO	3.209
1973 IRREVOCABLE TRUST OF CD WEYERHAUSER	AGOSTINI ANTONIO	597
1975 IRREVOCABLE TRUST OF CD WEYERHAUSER	AGOSTINI ANTONIO	2.330
1999 VOL EMPL BEN ASS NON-REPR EMPL OF SOUT CAL EDISON CO	ROSICA MASSIMO	5.099
2) NUMERIC INVESTORS L.L.C	AGOSTINI ANTONIO	21.470
2048 APG DME LACM GL	AGOSTINI ANTONIO	320.386
2049 APG DME ARROWST	AGOSTINI ANTONIO	3.541.129
2054 APG DME BLACKR	AGOSTINI ANTONIO	79.254
3M ERIp RAFI EAFE	AGOSTINI ANTONIO	63.625
55002 UP EUROPAEISKE AKTIER	AGOSTINI ANTONIO	300.440
55041 KUP GLOBALE AKTIER IV	AGOSTINI ANTONIO	4.457
56053 IP GLOBAL EQUITIES I	AGOSTINI ANTONIO	154.120
7IM (DUBLIN) FUNDS PLC	ROSICA MASSIMO	1.459
7IM (DUBLIN) FUNDS PLC	ROSICA MASSIMO	16.798
7IM (DUBLIN) FUNDS PLC	ROSICA MASSIMO	19.083
7IM AAP ADVENTUROUS FUND	ROSICA MASSIMO	42.949
7IM AAP BALANCED FUND	ROSICA MASSIMO	166.607
7IM AAP INCOME FUND	ROSICA MASSIMO	4.744
7IM AAP MODERATELY ADVENTUROUS FUND	ROSICA MASSIMO	88.899
7IM AAP MODERATELY CAUTIOUS FUND	ROSICA MASSIMO	39.851

ASSEMBLEA ORDINARIA

10 MAGGIO 2018

Segreteria Societaria - Ufficio Titoli



Unica convocazione

Stampa dell'elenco dei partecipanti

NOME	DELEGATO/ VOTO PER CORRISPONDENZA	NUMERO DI AZIONI TOTALE
7IM ADVENTUROUS FUND	ROSICA MASSIMO	8.888
7IM BALANCED FUND	ROSICA MASSIMO	51.610
7IM EUROPEAN (EX UK) EQUITY VALUE FUND	ROSICA MASSIMO	237.961
7IM MODERATELY ADVENTUROUS FUND	ROSICA MASSIMO	35.969
7IM MODERATELY CAUTIOUS FUND	ROSICA MASSIMO	8.232
A.I.DUPONT TESTAMENTARY TRUST	ROSICA MASSIMO	57.552
AB BOND FUND, INC. - AB ALL MARKET REAL RETURN PORTFOLIO	AGOSTINI ANTONIO	535.060
AB CFAO	AGOSTINI ANTONIO	2.990
ABARDEEN MONCEAU	AGOSTINI ANTONIO	3.031
ABBAY LIFE ASSURANCE COMPANY LIMITED	AGOSTINI ANTONIO	6.952
ABBAY LIFE ASSURANCE COMPANY LIMITED	AGOSTINI ANTONIO	42.868
ABENAVOLI FABIO MASSIMO		10
ABERDEEN INV FUNDS UK ICVC II-ABERDEEN EUR EQ ENHANCED INDEXF	AGOSTINI ANTONIO	21.646
ABN AMRO MULTI-MANAGER FUNDS	AGOSTINI ANTONIO	57.604
ABN AMRO MULTI-MANAGER FUNDS	AGOSTINI ANTONIO	122.282
ABN AMRO MULTI-MANAGER FUNDS	AGOSTINI ANTONIO	815.092
ABN AMRO MULTI-MANAGER FUNDS	AGOSTINI ANTONIO	1.108.688
ABN AMRO MULTI-MANAGER FUNDS	AGOSTINI ANTONIO	3.218.341
ABN AMRO PF BR MINVAR	ROSICA MASSIMO	60.081
ABN AMRO PF IPM RAFI 1000	ROSICA MASSIMO	375.371
ABN AMRO PF UBS MINVAR	ROSICA MASSIMO	56.237
ABN AMRO PF UBS RAFI 1000	ROSICA MASSIMO	425.218
ABN AMRO TOTAL RETURN GLOBAL	AGOSTINI ANTONIO	50.000
ABU DHABI RETIREMENT PENSIONS AND BENEFIT	ROSICA MASSIMO	229.488
ACADIAN CORE INTERNATIONAL EQUITY FUND	AGOSTINI ANTONIO	3.069
ACADIAN GLOBAL ALL COUNTRY MANAGED VOLATILITY FUND TRUST	AGOSTINI ANTONIO	20.912
ACADIAN GLOBAL MANAGED VOLATILITY FUND TRUST	AGOSTINI ANTONIO	47.701
ACADIAN INTERNATIONAL EQUITY MANAGED VOLATILITY CIT FUND		

ASSEMBLEA ORDINARIA

10 MAGGIO 2018

Segreteria Societaria - Ufficio Titoli



Unica convocazione

Stampa dell'elenco dei partecipanti

NOME	DELEGATO/ VOTO PER CORRISPONDENZA	NUMERO DI AZIONI TOTALE
	AGOSTINI ANTONIO	23.187
ACCANITO CIRO		100
ACCIDENT COMPENSATION CORPORATION	AGOSTINI ANTONIO	412.075
ACM ACTIONS	ROSICA MASSIMO	3.734
ACM ACTIONS PLUS	ROSICA MASSIMO	5.255
ACM IARD SA	AGOSTINI ANTONIO	311.920
ACM VIE MUT FONDS GENERAL	AGOSTINI ANTONIO	689.500
ACM VIE S.A. CM CIC RETRAITE	AGOSTINI ANTONIO	27.700
ACM VIE SA FONDS GENERAL	AGOSTINI ANTONIO	2.573.931
ACMBERNSTEIN FCP	AGOSTINI ANTONIO	1.191.934
ACMBERNSTEIN SICAV- GL EQ INC	AGOSTINI ANTONIO	5.579
ACORN 1998 TRUST	ROSICA MASSIMO	2.631
ACTIVE M INTERNATIONAL EQUITY FUND	ROSICA MASSIMO	400.522
ACWI EX-US INDEX MASTER PORTFOLIO OF MASTER INVESTMENT PTF	ROSICA MASSIMO	109.684
ADEPT INVESTMENT MANAGEMENT PLC	AGOSTINI ANTONIO	611.044
ADINOLFI VINCENZO		138.000
ADPACTIONS	AGOSTINI ANTONIO	11.290
ADREA DIVERSIFIE FRANCHE COMTE	ROSICA MASSIMO	1.054
ADVANCE INTERNATIONAL SHARE INDEX FUND	ROSICA MASSIMO	115.083
ADVANCED SERIES ASTPRUDENTIAL FLEXIBLE MULTI STRATEGY PORTFOLIO	ROSICA MASSIMO	6.099
ADVANCED SERIES TRUST AST GOLDMAN SACHS MULTI ASSET PORTFOLIO	AGOSTINI ANTONIO	93.165
ADVANCED SERIES TRUST AST PRUDENTIAL GROWTH ALLOCATION PORTFOLIO	ROSICA MASSIMO	83.910
ADVISOR MANAGED TRUST - TACTICAL OFFENSI	AGOSTINI ANTONIO	81.727
AECOM DC RETIREMENT PLANS SMA MASTER TRUST	AGOSTINI ANTONIO	64.646
AEGON CUSTODY B.V	AGOSTINI ANTONIO	174.019
AEGON CUSTODY B.V	AGOSTINI ANTONIO	215.093
AEGON CUSTODY B.V	AGOSTINI ANTONIO	483.998
AEGON GLOBAL FUNDS	AGOSTINI ANTONIO	79.200

ASSEMBLEA ORDINARIA

10 MAGGIO 2018

Segreteria Societaria - Ufficio Titoli



Unica convocazione

Stampa dell'elenco dei partecipanti

NOME	DELEGATO/ VOTO PER CORRISPONDENZA	NUMERO DI AZIONI TOTALE
AEPF TEMPLETON GLOBAL EQU	ROSICA MASSIMO	190.230
AF81 LABOR SELECT INTL EQ	ROSICA MASSIMO	740.018
AG2R REUNICA AGIRC	AGOSTINI ANTONIO	1.778
AG2R REUNICA ARRCO	AGOSTINI ANTONIO	26.259
AGI PK 1 FONDS 8455 SPK	AGOSTINI ANTONIO	1.277
AGI PPI NR 30 AGI 1482 05 5603 SPK	AGOSTINI ANTONIO	10.271
AGI PV WS RCM IND 8490 07 5210 SPK	AGOSTINI ANTONIO	16.464
AGI PV WS RCM VAL 8490 06 5209 SPK	AGOSTINI ANTONIO	212.486
AGI VGI 1 DIV QUA 8477 25 6338 SPK	AGOSTINI ANTONIO	77.209
AGI VGI 1 SUB AKT 8477 23 6328 SPK	AGOSTINI ANTONIO	84.070
AGI VGL RCM S VAL 8478 10 6359 SPK	AGOSTINI ANTONIO	2.275.876
AGI VKA RCM S VAL 8502 10 6376 SPK	AGOSTINI ANTONIO	965.800
AGIRA RETRAITE DIVERSIFIE	AGOSTINI ANTONIO	24.408
AGIRA RETRAITE DIVERSIFIE	AGOSTINI ANTONIO	64.000
AHL ALPHA MASTER LIMITED C/O CITCO TRUSTEES (CAYMAN) LIMITED	AGOSTINI ANTONIO	11.677
AHL DIRECTIONAL EQUITIES MASTER LIMITED	AGOSTINI ANTONIO	7.083
AHL EVOLUTION LTD SHARMAINE BERKELEY ARGONAUT LTD	AGOSTINI ANTONIO	269.991
AIF KAP SI II VALUE AKTIER	AGOSTINI ANTONIO	22.225
ALAMEDA COUNTY EMPLOYEES' RETIREMENT ASSOCIATION	AGOSTINI ANTONIO	119.695
ALAMEDA COUNTY EMPLOYEES' RETIREMENT ASSOCIATION	AGOSTINI ANTONIO	889.174
ALAS INV SERVICESMONDRIAN INV	ROSICA MASSIMO	1
ALASKA COMMON TRUST FUND	AGOSTINI ANTONIO	91.964
ALASKA ELECTRICAL PENSION PLAN	AGOSTINI ANTONIO	66.774
ALASKA PERMANENT FUND CORPORATION	ROSICA MASSIMO	111
ALASKA PERMANENT FUND CORPORATION	ROSICA MASSIMO	732
ALASKA PERMANENT FUND CORPORATION	ROSICA MASSIMO	3.825
ALASKA PERMANENT FUND CORPORATION	ROSICA MASSIMO	7.494
ALASKA PERMANENT FUND CORPORATION		

ASSEMBLEA ORDINARIA

10 MAGGIO 2018

Segreteria Societaria - Ufficio Titoli



Unica convocazione

Stampa dell'elenco dei partecipanti

NOME	DELEGATO/ VOTO PER CORRISPONDENZA	NUMERO DI AZIONI TOTALE
	AGOSTINI ANTONIO	2.267
ALASKA PERMANENT FUND CORPORATION	AGOSTINI ANTONIO	2.807
ALASKA PERMANENT FUND CORPORATION	AGOSTINI ANTONIO	139.047
ALICNY BLACKROCK GBL EQUITY	ROSICA MASSIMO	10.298
ALL GL IN ASIA FD-ALLIANZ SEL EU EQY DIV	AGOSTINI ANTONIO	101.090
ALLIANCEBERNST VAR PROD SER F INC.ALLIANCEB DYN ASSET ALL PTF	AGOSTINI ANTONIO	24.216
ALLIANCEBERNSTEIN COLLECTIVE INVESTMENT TRUST SERIES	AGOSTINI ANTONIO	13.660
ALLIANCEBERNSTEIN GLOBAL RISK ALLOCATION FUND INC	AGOSTINI ANTONIO	4.936
ALLIANCEBERNSTEIN INTERNATIONAL ALL-COUNTRY PASSIVE SERIES	AGOSTINI ANTONIO	13.703
ALLIANGI FONDS ABF	AGOSTINI ANTONIO	11.100
ALLIANZ FAD EUROPE HIGH DIVIDEND	AGOSTINI ANTONIO	432.090
ALLIANZ GI FONDS RANW II	AGOSTINI ANTONIO	63.000
ALLIANZ GLOBAL INV GMBH FOR ALLIANZGI-FONDS SFT2	AGOSTINI ANTONIO	37.753
ALLIANZ GLOBAL INVESTORS FUND	AGOSTINI ANTONIO	8.138
ALLIANZ GLOBAL INVESTORS FUND	AGOSTINI ANTONIO	76.064
ALLIANZ GLOBAL INVESTORS FUND	AGOSTINI ANTONIO	121.950
ALLIANZ GLOBAL INVESTORS FUND	AGOSTINI ANTONIO	210.000
ALLIANZ GLOBAL INVESTORS FUND	AGOSTINI ANTONIO	4.748.190
ALLIANZ GLOBAL INVESTORS GMBH FOR ALLIANZ EUROPAVISION	AGOSTINI ANTONIO	275.610
ALLIANZ GLOBAL INVESTORS GMBH FOR ALLIANZ FLEXI RENTENFONDS	AGOSTINI ANTONIO	152.441
ALLIANZ GLOBAL INVESTORS GMBH FOR ALLIANZGI-FONDS GHS	AGOSTINI ANTONIO	50.000
ALLIANZ GLOBAL INVESTORS GMBH FOR ALLIANZGI-FONDS HPT	AGOSTINI ANTONIO	59.062
ALLIANZ GLOBAL INVESTORS GMBH FOR DBI-FONDS ANDUS	AGOSTINI ANTONIO	216.000
ALLIANZ GLOBAL INVESTORS KAPITALANLAGEGESELLSCHFT MBH	AGOSTINI ANTONIO	18.819
ALLIANZ GLOBAL INVESTORS KAPITALANLAGEGESELLSCHFT MBH	AGOSTINI ANTONIO	39.580
ALLIANZ GLR EM AGI EUR HIGH DIVIDEND	AGOSTINI ANTONIO	521.470
ALLIANZ GLR EQ EU RCM BEST STYLES	AGOSTINI ANTONIO	40.330
ALLIANZ RFG FONDS	AGOSTINI ANTONIO	84.210

ASSEMBLEA ORDINARIA

10 MAGGIO 2018

Segreteria Societaria - Ufficio Titoli



Unica convocazione

Stampa dell'elenco dei partecipanti

NOME	DELEGATO/ VOTO PER CORRISPONDENZA	NUMERO DI AZIONI TOTALE
ALLIANZ STIFTUNGSFONDS NACHHALTIGKEIT	AGOSTINI ANTONIO	67.030
ALLIANZ SUISSE - STRATEGY FUND	AGOSTINI ANTONIO	9.437
ALLIANZ UK+EUROPEAN INV FDS-ALLIANZ EUROPEAN EQUITY INCOME FD	AGOSTINI ANTONIO	70.270
ALLIANZGI PSDN	AGOSTINI ANTONIO	23.000
ALLIANZGI BEST STYLES INTERNATIONAL EQUITY FUND	AGOSTINI ANTONIO	7.880
ALLIANZGI EUROPE EQUITY DIVIDEND FUND	AGOSTINI ANTONIO	12.770
ALLIANZGI FOND AMMERLAND	AGOSTINI ANTONIO	15.345
ALLIANZGI FONDS ACK	AGOSTINI ANTONIO	4.838
ALLIANZGI FONDS AESAN	AGOSTINI ANTONIO	2.080
ALLIANZGI FONDS AESAN	AGOSTINI ANTONIO	75.400
ALLIANZGI FONDS AEVN	AGOSTINI ANTONIO	20.000
ALLIANZGI FONDS AEVN	AGOSTINI ANTONIO	209.000
ALLIANZGI FONDS AEVN	AGOSTINI ANTONIO	301.800
ALLIANZGI FONDS AEVN	AGOSTINI ANTONIO	347.340
ALLIANZGI FONDS AFE	AGOSTINI ANTONIO	10.686
ALLIANZGI FONDS AFE	AGOSTINI ANTONIO	24.505
ALLIANZGI FONDS AFE	AGOSTINI ANTONIO	26.426
ALLIANZGI FONDS ALLRA	AGOSTINI ANTONIO	5.299
ALLIANZGI FONDS ALPEN	AGOSTINI ANTONIO	3.473
ALLIANZGI FONDS AMEV	AGOSTINI ANTONIO	1.600
ALLIANZGI FONDS AMEV	AGOSTINI ANTONIO	92.500
ALLIANZGI FONDS APNIESA	AGOSTINI ANTONIO	35.000
ALLIANZGI FONDS APNIESA	AGOSTINI ANTONIO	133.691
ALLIANZGI FONDS AVP	AGOSTINI ANTONIO	499
ALLIANZGI FONDS DBS	AGOSTINI ANTONIO	3.332
ALLIANZGI FONDS DPWS	AGOSTINI ANTONIO	2.829
ALLIANZGI FONDS FEV	AGOSTINI ANTONIO	6.876
ALLIANZGI FONDS FIB		

ASSEMBLEA ORDINARIA

10 MAGGIO 2018

Segreteria Societaria - Ufficio Titoli



Unica convocazione

Stampa dell'elenco dei partecipanti

NOME	DELEGATO/ VOTO PER CORRISPONDENZA	NUMERO DI AZIONI TOTALE
	AGOSTINI ANTONIO	30.200
ALLIANZGI FONDS GANO	AGOSTINI ANTONIO	904
ALLIANZGI FONDS GANO 2	AGOSTINI ANTONIO	4.352
ALLIANZGI FONDS GDP	AGOSTINI ANTONIO	13.000
ALLIANZGI FONDS GEW	AGOSTINI ANTONIO	2.256
ALLIANZGI FONDS HNE	AGOSTINI ANTONIO	251.000
ALLIANZGI FONDS MAV	AGOSTINI ANTONIO	5.197
ALLIANZGI FONDS NASPA PENSIONSFONDS	AGOSTINI ANTONIO	6.267
ALLIANZGI FONDS OB PENSION	AGOSTINI ANTONIO	10.365
ALLIANZGI FONDS OJU	AGOSTINI ANTONIO	1.309
ALLIANZGI FONDS PAK	AGOSTINI ANTONIO	1.563
ALLIANZGI FONDS PENSIONS	AGOSTINI ANTONIO	19.267
ALLIANZGI FONDS PF1	AGOSTINI ANTONIO	36.955
ALLIANZGI FONDS PF1	AGOSTINI ANTONIO	37.884
ALLIANZGI FONDS PF2	AGOSTINI ANTONIO	20.515
ALLIANZGI FONDS PF2	AGOSTINI ANTONIO	39.367
ALLIANZGI FONDS PF2	AGOSTINI ANTONIO	80.462
ALLIANZGI FONDS PFALCO	AGOSTINI ANTONIO	8.736
ALLIANZGI FONDS PFD	AGOSTINI ANTONIO	1.238
ALLIANZGI FONDS PGD	AGOSTINI ANTONIO	6.897
ALLIANZGI FONDS PTV2	AGOSTINI ANTONIO	18.785
ALLIANZGI FONDS PTV2	AGOSTINI ANTONIO	61.149
ALLIANZGI FONDS PTV2	AGOSTINI ANTONIO	67.058
ALLIANZGI FONDS PUK	AGOSTINI ANTONIO	866
ALLIANZGI FONDS RBB	AGOSTINI ANTONIO	17.008
ALLIANZGI FONDS REINVEST	AGOSTINI ANTONIO	1.937
ALLIANZGI FONDS SBNA	AGOSTINI ANTONIO	94.400
ALLIANZGI FONDS STIFTUNGSFONDS WISSENSCH	AGOSTINI ANTONIO	5.904

ASSEMBLEA ORDINARIA

10 MAGGIO 2018

Segreteria Societaria - Ufficio Titoli



Unica convocazione

Stampa dell'elenco dei partecipanti

NOME	DELEGATO/ VOTO PER CORRISPONDENZA	NUMERO DI AZIONI TOTALE
ALLIANZGI FONDS TOSCA	AGOSTINI ANTONIO	9.702
ALLIANZGI FONDS UGF	AGOSTINI ANTONIO	10.000
ALLIANZGI FONDS VBDK	AGOSTINI ANTONIO	5.693
ALLIANZGI FONDS VEMK	AGOSTINI ANTONIO	2.517
ALLIANZGI FONDS VSBW	AGOSTINI ANTONIO	17.040
ALLIANZGI FONDS VSF	AGOSTINI ANTONIO	958
ALLIANZGI FONDS WERT	AGOSTINI ANTONIO	5.100
ALLIANZGI FONDS ZUBB	AGOSTINI ANTONIO	4.040
ALLIANZGI SVKK	AGOSTINI ANTONIO	2.677
ALLIANZGI-FONDS DSPT	AGOSTINI ANTONIO	138.820
ALLIO GERMANA	BELLINO ROCI MAURO	100
ALLSTATE INSURANCE CO BLACKROCK	ROSICA MASSIMO	178.985
ALLSTATE LIFE INSURANCE COMPANY	ROSICA MASSIMO	86.440
ALPS INTERNATIONAL SECTOR DIVIDEND DOGS ETF	AGOSTINI ANTONIO	404.905
ALTRIA CLIENT SERVICES MASTER RETIREMENT TRUST	AGOSTINI ANTONIO	11.201
AM 9 ATTN: INTERNATIONALE KAPITALANLAGEG	AGOSTINI ANTONIO	5.233
AMADABLUM PAN EUROPEAN EQUITY FUND	AGOSTINI ANTONIO	83.563
AMATO TANCREDI		3.000
AMBRUZZI DANIELA		275
AMERGEN CLINTON NUCLEAR POWER PLANT NONQUALIFIED FUND	ROSICA MASSIMO	8.622
AMERICAN AIRLINES INC., MASTER FIXED BENEFIT PENSION TRUST	ROSICA MASSIMO	556.414
AMERICAN BEACON ADVISORS COLLECTIVE INVESTMENT TRUST	ROSICA MASSIMO	223.528
AMERICAN BEACON DIVERSIFIED FUND	ROSICA MASSIMO	81.433
AMERICAN BEACON INTERNATIONAL EQUITY FUND	ROSICA MASSIMO	1.180.461
AMERICAN BUREAU OF SHIPPING	AGOSTINI ANTONIO	2.695
AMERICAN CENTURY QUANT EQ FDS INC- MULTI-ASSET REAL RETURN FD	AGOSTINI ANTONIO	1.473
AMERICAN CENTURY QUANTITATIVE EQUITY FUNDS, INC. INT CORE EQ	AGOSTINI ANTONIO	20.255
AMERICAN CENTURY STRAT ASSET ALL, INC. STRAT ALL MODERATE F		

ASSEMBLEA ORDINARIA

10 MAGGIO 2018

Segreteria Societaria - Ufficio Titoli



Unica convocazione

Stampa dell'elenco dei partecipanti

NOME	DELEGATO/ VOTO PER CORRISPONDENZA	NUMERO DI AZIONI TOTALE
	AGOSTINI ANTONIO	107.875
AMERICAN CENTURY STRAT ASSET ALL, INC. STRATEGIC ALL AGGR F	AGOSTINI ANTONIO	100.712
AMERICAN CENTURY STRATEGIC ASSET ALL, INC. STRAT ALL CONS F	AGOSTINI ANTONIO	34.012
AMERICAN ELECTRIC POWER MASTER RETIREMENT TRUST	AGOSTINI ANTONIO	348.332
AMERICAN ELECTRIC POWER SYSTEM RETIREE LIFE INSURANCE TRUST	AGOSTINI ANTONIO	46.373
AMERICAN ELECTRIC POWER SYSTEM RETIREE MEDICAL TRUST FOR CERTAIN UNION EMPLOYEES	AGOSTINI ANTONIO	78.233
AMERICAN FUNDS GLOBAL BALANCED FUND	ROSICA MASSIMO	2.800.000
AMERICAN HONDA MASTER RETIREMENT TRUST	AGOSTINI ANTONIO	363.614
AMERICAN MEDICAL ASSOCIATION	ROSICA MASSIMO	20.379
AMERICAN MEDICAL ASSOCIATION	ROSICA MASSIMO	65.437
AMJ GLOBAL BALANCE FD 2017	AGOSTINI ANTONIO	2.333
AMP CAP UNHEDGED GL SHS MULTI MAN FUND	AGOSTINI ANTONIO	11.813
AMP CAP UNHEDGED GL SHS MULTI MAN FUND	AGOSTINI ANTONIO	28.998
AMP CAP UNHEDGED GL SHS MULTI MAN FUND	AGOSTINI ANTONIO	66.765
AMP CAPITAL SPEC INTERN SHARE FUND	AGOSTINI ANTONIO	332.581
AMP INT EQ IND FD HEDGED	AGOSTINI ANTONIO	51.189
AMP INT EQ IND FD HEDGED	AGOSTINI ANTONIO	269.040
AMUNDI APOLLINE ACTIONS EUROPE	AGOSTINI ANTONIO	138.774
AMUNDI EQUITY EURO CONSERVATIVE	AGOSTINI ANTONIO	253.108
AMUNDI ETF FTSE ITALIA PIR UCITS ETF DR	AGOSTINI ANTONIO	205.195
AMUNDI FUNDS II - GLOBAL EQ	AGOSTINI ANTONIO	1.363.959
AMUNDI FUNDS II GLOBAL MULTI	AGOSTINI ANTONIO	26.041
AMUNDI FUNDS II-EURO EQ	AGOSTINI ANTONIO	3.705.911
AMUNDI FUNDS II-EURO EQ VALUE	AGOSTINI ANTONIO	2.468.400
AMUNDI FUNDS II-EURO RESEARCH	AGOSTINI ANTONIO	629.733
AMUNDI FUNDS II-EUROP EQUIT	AGOSTINI ANTONIO	169.688
AMUNDI FUNDS II-GLOBAL MULTI-A	AGOSTINI ANTONIO	43.856
AMUNDI FUNDS II-REAL ASSETS T.	AGOSTINI ANTONIO	350.000

ASSEMBLEA ORDINARIA

10 MAGGIO 2018

Segreteria Societaria - Ufficio Titoli



Unica convocazione

Stampa dell'elenco dei partecipanti

NOME	DELEGATO/ VOTO PER CORRISPONDENZA	NUMERO DI AZIONI TOTALE
AMUNDI FUNDS SICAV	AGOSTINI ANTONIO	167.469
AMUNDI FUNDS SICAV	AGOSTINI ANTONIO	1.399.613
AMUNDI INDEX SOLUTIONS	AGOSTINI ANTONIO	4.065.648
AMUNDI PATRIMOINE	AGOSTINI ANTONIO	387.795
AMUNDI S.F-EQ PLAN 60	AGOSTINI ANTONIO	27.026
AMUNDI S.F-EURO EQ MARKET PLUS	AGOSTINI ANTONIO	4.970
AMUNDI SGR SPA / AZIONARIO EUROPA	AGOSTINI ANTONIO	429.358
AMUNDI SIF	AGOSTINI ANTONIO	20.270
AMUNDI SOLUZIONI IT- PROG. CED	AGOSTINI ANTONIO	35.670
AMUNDI SOLUZIONI IT- PROG. CED	AGOSTINI ANTONIO	40.680
AMUNDI SOLUZIONI IT- PROG. CED	AGOSTINI ANTONIO	67.630
AMUNDI SOLUZIONI IT- PROG. CED	AGOSTINI ANTONIO	70.550
AMUNDI SOLUZIONI IT- PROG. CED	AGOSTINI ANTONIO	77.133
AMUNDI SOLUZIONI IT- PROG. CED	AGOSTINI ANTONIO	81.003
AMUNDI SOLUZIONI IT- PROG. CED	AGOSTINI ANTONIO	90.917
AMUNDI SOLUZIONI IT- PROG. CED	AGOSTINI ANTONIO	92.940
AMUNDI SOLUZIONI IT- PROG. CED	AGOSTINI ANTONIO	106.940
AMUNDI SOLUZIONI IT- PROG. CED	AGOSTINI ANTONIO	136.364
AMUNDI VALEURS DURABLES	AGOSTINI ANTONIO	132.040
ANCHOR SERIES TRUST SA WELLINGTON NATURAL RESOURCES	AGOSTINI ANTONIO	89.299
ANGELETTI FRANCO	ANGELETTI FRANCO	90
ANGELINI SANTA	COLLEONI ANGELO	2.517
ANIMA FUNDS PLC	TREVISAN DARIO	5.400
ANIMA FUNDS PLC	TREVISAN DARIO	36.000
ANIMA FUNDS PLC	TREVISAN DARIO	81.000
ANIMA FUNDS PLC	TREVISAN DARIO	162.327
ANIMA FUNDS PLC	TREVISAN DARIO	299.695
ANIMA SGR SPA		

ASSEMBLEA ORDINARIA

10 MAGGIO 2018

Segreteria Societaria - Ufficio Titoli



Unica convocazione

Stampa dell'elenco dei partecipanti

NOME	DELEGATO/ VOTO PER CORRISPONDENZA	NUMERO DI AZIONI TOTALE
	TREVISAN DARIO	132.523
ANIMA SGR SPA	TREVISAN DARIO	162.270
ANIMA SGR SPA	TREVISAN DARIO	175.050
ANIMA SGR SPA	TREVISAN DARIO	178.127
ANIMA SGR SPA	TREVISAN DARIO	225.000
ANIMA SGR SPA	TREVISAN DARIO	332.455
ANIMA SGR SPA	TREVISAN DARIO	336.510
ANIMA SGR SPA	TREVISAN DARIO	360.000
ANIMA SGR SPA	TREVISAN DARIO	533.908
ANIMA SGR SPA	TREVISAN DARIO	630.000
ANIMA SGR SPA	TREVISAN DARIO	935.056
ANIMA SGR SPA	TREVISAN DARIO	986.260
ANIMA SGR SPA	TREVISAN DARIO	1.426.136
ANIMA SGR SPA	TREVISAN DARIO	1.876.680
ANIMA SGR SPA ANIMA CRESCITA ITALIA	TREVISAN DARIO	633.247
ANIMA SGR SPA ANIMA STAR ITALIA ALTO POT	TREVISAN DARIO	369.000
ANIMA SGR SPA GLOBAL MACRODIVERSIFIED	TREVISAN DARIO	9.540
ANTARIUS ROTATION SECTORIELLE	AGOSTINI ANTONIO	18
ANTIPODES GLOBAL FUND	ROSICA MASSIMO	1.280.633
ANTIPODES GLOBAL FUND - LONG ONLY	ROSICA MASSIMO	246.877
ANTIPODES GLOBAL FUND - UCITS ATT	AGOSTINI ANTONIO	84.609
ANZ ETFs EURO STOXX 50 ETF	AGOSTINI ANTONIO	45.601
ANZ WHOLESALE INTERN.SHARE No. 1 FUND	AGOSTINI ANTONIO	8.459
AOHIT HAI RHUMLINE EAFE THE ARCHDIOCESE OF HARTFORD INVESTMENT TRUST	AGOSTINI ANTONIO	2.819
AP7 EQUITY FUND	AGOSTINI ANTONIO	2.543.243
APA SOLIDARITE FCP	ROSICA MASSIMO	1.235
APL RB EQ DEV MIRA	AGOSTINI ANTONIO	6.696
AQR ACTIVE MARKET PREMIA MASTER ACCOUNT, L.P.	AGOSTINI ANTONIO	1.467

ASSEMBLEA ORDINARIA

10 MAGGIO 2018

Segreteria Societaria - Ufficio Titoli



Unica convocazione

Stampa dell'elenco dei partecipanti

NOME	DELEGATO/ VOTO PER CORRISPONDENZA	NUMERO DI AZIONI TOTALE
AQR COLLECTIVE INVESTMENT TRUST	AGOSTINI ANTONIO	35.913
AQR COLLECTIVE INVESTMENT TRUST	AGOSTINI ANTONIO	43.790
AQR COLLECTIVE INVESTMENT TRUST	AGOSTINI ANTONIO	174.439
AQR CUSTOMIZED REAL RETURN OFFSHORE FUND, L.P.	AGOSTINI ANTONIO	37.477
AQR DELTA MASTER ACCOUNT LP COOGIER FIDUCIARY SERVICES (CAYMAN) LTD	AGOSTINI ANTONIO	2.140
AQR DELTA SAPPHIRE FUND LP	AGOSTINI ANTONIO	188
AQR FUNDS - AQR ALTERNATIVE RISK PREMIA FUND	AGOSTINI ANTONIO	36.425
AQR FUNDS - AQR EMERGING MOMENTUM	AGOSTINI ANTONIO	4.991
AQR FUNDS - AQR EMERGING MOMENTUM	AGOSTINI ANTONIO	11.419
AQR FUNDS - AQR EMERGING MOMENTUM	AGOSTINI ANTONIO	70.558
AQR FUNDS - AQR EMERGING MOMENTUM	AGOSTINI ANTONIO	203.342
AQR FUNDS - AQR EQUITY MARKET NEUTRAL FUND	AGOSTINI ANTONIO	944.614
AQR FUNDS - AQR INT RELAXED CONSTRAINT EQUITY FUND	AGOSTINI ANTONIO	28.470
AQR FUNDS - AQR LONG SHORT EQUITY FUND	AGOSTINI ANTONIO	2.051.578
AQR FUNDS- AQR STYLE PREMIA ALTERNATIVE FUND	AGOSTINI ANTONIO	1.116.211
AQR FUNDS- AQR STYLE PREMIA ALTERNATIVE LV FUND	AGOSTINI ANTONIO	43.316
AQR GLOBAL ENHANCED EQUITY FUND	AGOSTINI ANTONIO	304.093
AQR GLOBAL LONG-SHORT QUITTY FUND	AGOSTINI ANTONIO	83.998
AQR INTERNATION EQUITY FUND II, L.P.	AGOSTINI ANTONIO	70.880
AQR INTERNATIONAL EQUITY EDGE FUND, L.P.	AGOSTINI ANTONIO	365
AQR INTERNATIONAL EQUITY INTEGRATED ALPHA FUND, L.P.	AGOSTINI ANTONIO	4.759
AQR LUX FUNDS II-AQR ALTERNATIVE RISK PREMIA FCP FUND I	AGOSTINI ANTONIO	427
AQR MULTI-STRATEGY FUND VI LP CO AQR CAPITAL MGM LLC	AGOSTINI ANTONIO	108
AQR R.C. EQUITY AUSTRALIA FUND	AGOSTINI ANTONIO	15.063
AQR REAL ASSET FUND II, L.P.	AGOSTINI ANTONIO	7.708
AQR REAL RETURN MASTER ACCOUNT, L.P.	AGOSTINI ANTONIO	102.672
AQR STYLE PREMIA MASTER ACCOUNT LP CO AQR CAPITAL MGM LLC	AGOSTINI ANTONIO	12.253
AQR SYSTEMATIC TOTAL RETURN MASTER ACCOUNT L.P.		

ASSEMBLEA ORDINARIA

10 MAGGIO 2018

Segreteria Societaria - Ufficio Titoli



Unica convocazione

Stampa dell'elenco dei partecipanti

NOME	DELEGATO/ VOTO PER CORRISPONDENZA	NUMERO DI AZIONI TOTALE
	AGOSTINI ANTONIO	143
AQR TAX ADVANTAGED ABSOLUTE RETURN FUND LP	AGOSTINI ANTONIO	8.656
AQR TAX ADVANTAGED GLOBAL RELAXED CONSTRAINT EQUITY FUND	AGOSTINI ANTONIO	30.066
AQR TAX ADVANTAGED MANAGED FUTURES MASTER ACCOUNT L.P.	AGOSTINI ANTONIO	3
AQR Tax Plus U.S. Relaxed Constraint Equity Fund	AGOSTINI ANTONIO	3.883
AQR UCITS FUNDS	AGOSTINI ANTONIO	22.138
ARABELLE INVESTISSEMENTS	AGOSTINI ANTONIO	4.500
ARBEJDSMARKEDETS TILLAEGSPENSION	AGOSTINI ANTONIO	635.148
ARC RB EQ DEV KAITOS	AGOSTINI ANTONIO	2.514
ARCA FONDI SPA - FONDO ARCA AZIONI ITALIA	TREVISAN DARIO	3.000.000
ARIA CO PTY LTD AS TRUSTEE FOR COMBINED INVESTMENTS FUND	ROSICA MASSIMO	607.336
ARK LIFE ASSURANCE COMPANY LIMITED	AGOSTINI ANTONIO	7.400
ARK LIFE ASSURANCE COMPANY LIMITED	AGOSTINI ANTONIO	12.069
ARK LIFE ASSURANCE COMPANY LIMITED	AGOSTINI ANTONIO	22.193
ARK LIFE ASSURANCE COMPANY LIMITED	AGOSTINI ANTONIO	33.894
ARK LIFE ASSURANCE COMPANY LIMITED	AGOSTINI ANTONIO	75.111
ARKWRIGHT, LLC	ROSICA MASSIMO	3.464
ARKWRIGHT, LLC	ROSICA MASSIMO	6.587
ARRCO LONG TERM B	AGOSTINI ANTONIO	117.234
ARRCO LONG TERM E	AGOSTINI ANTONIO	47.363
ARRCO LONG TERME D ACTIONS	AGOSTINI ANTONIO	166.225
ARRCO QUANT 1	AGOSTINI ANTONIO	414.988
ARROWSTREET (CANADA) GLOBAL ALL-COUNTRY FUND I	AGOSTINI ANTONIO	740.907
ARROWSTREET (CANADA) GLOBAL ALL-COUNTRY FUND II	AGOSTINI ANTONIO	160.830
ARROWSTREET (CANADA) GLOBAL GLOBAL WORLD ALPHA EXTENSION FUND I	AGOSTINI ANTONIO	324.889
ARROWSTREET (CANADA) GLOBAL WORLD FUND I	AGOSTINI ANTONIO	152.269
ARROWSTREET (CANADA) INTL DEVELOPED MARKET EX US FUND I	AGOSTINI ANTONIO	59.440
ARROWSTREET ACWI ALPHA EXTENSION FUND III	AGOSTINI ANTONIO	110.108

ASSEMBLEA ORDINARIA

10 MAGGIO 2018

Segreteria Societaria - Ufficio Titoli



Unica convocazione

Stampa dell'elenco dei partecipanti

NOME	DELEGATO/ VOTO PER CORRISPONDENZA	NUMERO DI AZIONI TOTALE
ARROWSTREET ACWI EX US ALPHA EXTENSION FUND VII	AGOSTINI ANTONIO	4.409
ARROWSTREET CAPITAL GLOBAL ALL COUNTRY ALPHA EXTENSION FUND	AGOSTINI ANTONIO	23.823
ARROWSTREET CAPITAL GLOBAL ALL COUNTRY ALPHA EXTENSIONE FUND	AGOSTINI ANTONIO	13.158
ARROWSTREET CAPITAL GLOBAL ALL COUNTRY ALPHA EXTENSIONE FUND	AGOSTINI ANTONIO	95.666
ARROWSTREET CAPITAL GLOBAL ALL COUNTRY ALPHA EXTENSION FUND (CAYMAN) LIMITED	AGOSTINI ANTONIO	167.717
ARROWSTREET COLLECTIVE INVESTMENT TRUST	AGOSTINI ANTONIO	35.782
ARROWSTREET EAFE ALPHA EXTENSION FUND II	AGOSTINI ANTONIO	195.637
ARROWSTREET GLOBAL ALPHA EXTENSION FUND I	AGOSTINI ANTONIO	4.727
ARROWSTREET GLOBAL EQUITY ACWI TRUST FUND	AGOSTINI ANTONIO	81.550
ARROWSTREET GLOBAL EQUITY ALPHA EXTENSION FUND	AGOSTINI ANTONIO	470.381
ARROWSTREET INTERNATIONAL EQUITY - ALPHA EXTENSION FUND II	AGOSTINI ANTONIO	152.266
ARROWSTREET INTERNATIONAL EQUITY ACWI EX US TRUST FUND	AGOSTINI ANTONIO	379.211
ARROWSTREET INTERNATIONAL EQUITY EAFE TRUST FUND	AGOSTINI ANTONIO	131.209
ARROWSTREET MULTI-STRATEGY UMBRELLA PLC	AGOSTINI ANTONIO	869.703
ARROWSTREET US GROUP TRUST	AGOSTINI ANTONIO	269.471
ARTEMIS GLOBAL EQUITY INCOME FUND	ROSICA MASSIMO	66.442
ARTHUR ELAINE MARGULIS JTWR	AGOSTINI ANTONIO	1.144
ASCENSION ALPHA FUND, LLC	AGOSTINI ANTONIO	196.117
ASCENSION ALPHA FUND, LLC	AGOSTINI ANTONIO	753.491
ASCENSION HEALTHCARE MASTER PENSION TRUST	AGOSTINI ANTONIO	106.200
ASCENSION HEALTHCARE MASTER PENSION TRUST	AGOSTINI ANTONIO	377.130
ASHMORE GLOBAL CONSOLIDATION & RECOVERY	ROSICA MASSIMO	6.343
ASS.NE CASSA NAZ.DI PREV.E ASSISTENZA A FAV. DEI	SANTOMAURO FEDELE	971.965
ASSISTANCE PROTECTION JURIDIQUE	ROSICA MASSIMO	20.686
ASSOCIATION BIENF RETR POL VILLE MONTREA	ROSICA MASSIMO	18.700
ASSOCIATION BIENF RETR POL VILLE MONTREA	ROSICA MASSIMO	34.900
ASSURANCES BANQUE POPULAIRE IARD	ROSICA MASSIMO	31.110
ASSURDIX		

ASSEMBLEA ORDINARIA

10 MAGGIO 2018

Segreteria Societaria - Ufficio Titoli



Unica convocazione

Stampa dell'elenco dei partecipanti

NOME	DELEGATO/ VOTO PER CORRISPONDENZA	NUMERO DI AZIONI TOTALE
	AGOSTINI ANTONIO	15
AST BLKRRK GLBL STR INT SAE PDDC	ROSICA MASSIMO	7.505
AST FRK K2 GAR PORT GLB EQ PDC8	ROSICA MASSIMO	10.201
AST GS MULTI ASSET PORT LIQ PDHB	AGOSTINI ANTONIO	45.869
AST JPM GL THEM PORT 2 INT EME PDNB	AGOSTINI ANTONIO	4.237
AST NEW DISC AA PORT PDJE TS W	AGOSTINI ANTONIO	74.500
ASV RB EQ DEV MENKAR	AGOSTINI ANTONIO	6.736
ATFF TS W	AGOSTINI ANTONIO	91.400
ATIVO CAPITAL	ROSICA MASSIMO	19.010
ATIVO INTERNATIONAL EQUITY FUND LP	ROSICA MASSIMO	45.500
ATOUT EUROLAND CORE	AGOSTINI ANTONIO	150.994
ATOUT EUROLAND HAUT RENDEMENT	AGOSTINI ANTONIO	3.458
ATOUT EUROLAND RESTRUCTURATION	AGOSTINI ANTONIO	3.401
ATOUT EUROPE HAUT RENDEMENT	AGOSTINI ANTONIO	11
ATOUT EUROPE SMART BETA	AGOSTINI ANTONIO	8.262
ATOUT FRANCE SMART	AGOSTINI ANTONIO	5.631
ATOUT MODERATIONS	AGOSTINI ANTONIO	190.531
ATSF GOLDMAN INTL	AGOSTINI ANTONIO	51.377
AURION INTERNATIONAL DAILY EQUITY FD	ROSICA MASSIMO	9.206
AUSTRALIAN CATHOLIC SUPERAN RETIREM FUND	AGOSTINI ANTONIO	36.420
AUSTSAFE SUPERANNUATION FUND	AGOSTINI ANTONIO	39.644
AUTORIDADE MONETARIA DE MACAU	AGOSTINI ANTONIO	224.820
AVIVA INVESTORS INTERNATIONAL INDEX TRACKING FUND	AGOSTINI ANTONIO	68.194
AVIVA LIFE & PENSIONS UK LIMITED	AGOSTINI ANTONIO	6.151
AVIVA LIFE & PENSIONS UK LIMITED	AGOSTINI ANTONIO	8.406
AVIVA LIFE & PENSIONS UK LIMITED	AGOSTINI ANTONIO	46.853
AVIVA LIFE & PENSIONS UK LIMITED	AGOSTINI ANTONIO	50.430
AVIVA LIFE & PENSIONS UK LIMITED	AGOSTINI ANTONIO	50.719

ASSEMBLEA ORDINARIA

10 MAGGIO 2018

Segreteria Societaria - Ufficio Titoli



Unica convocazione

Stampa dell'elenco dei partecipanti

NOME	DELEGATO/ VOTO PER CORRISPONDENZA	NUMERO DI AZIONI TOTALE
AVIVA LIFE AND PENSIONS UK LIMITED	AGOSTINI ANTONIO	22.260
AVSUPER FUND	AGOSTINI ANTONIO	24.898
AXA AA DIVERSFIE INDICIEL 1	AGOSTINI ANTONIO	108.974
AXA ASSICURAZIONI SPA	AGOSTINI ANTONIO	33.000
AXA EQUITABLE LIFE INSURANCE CO	AGOSTINI ANTONIO	2.740
AXA EQUITABLE LIFE INSURANCE CO	AGOSTINI ANTONIO	24.042
AXA EURO DIVIDEND D	AGOSTINI ANTONIO	12.000
AXA EURO DIVIDEND L	AGOSTINI ANTONIO	9.600
AXA EURO DIVIDEND S	AGOSTINI ANTONIO	24.800
AXA INDICE EURO	AGOSTINI ANTONIO	212.342
AXA LIFE INSURANCE SINGAPORE PTE LTD	AGOSTINI ANTONIO	18.400
AXA MPS FINANCIAL DAC	AGOSTINI ANTONIO	525.000
AXA OR E MATIERES PREMIERES	AGOSTINI ANTONIO	52.901
AXA ROSENBERG EQUITY ALPHA TRUST	AGOSTINI ANTONIO	11.200
AXA SWISS INSTITUTIONAL FUND - EQUITIES GLOBAL EX SWITZERLAND	AGOSTINI ANTONIO	12.800
AXA VALEURS EURO	AGOSTINI ANTONIO	429.000
AXA WORLD FUNDS	AGOSTINI ANTONIO	3.649
AXA WORLD FUNDS	AGOSTINI ANTONIO	7.600
AXA WORLD FUNDS	AGOSTINI ANTONIO	11.170
AXA WORLD FUNDS	AGOSTINI ANTONIO	16.800
AXA WORLD FUNDS	AGOSTINI ANTONIO	51.000
AXA WORLD FUNDS	AGOSTINI ANTONIO	670.000
AXA WORLD FUNDS	AGOSTINI ANTONIO	1.500.000
AXIVA ACTION 1	AGOSTINI ANTONIO	7.474
AZL INTERNATIONAL INDEX FUND	ROSICA MASSIMO	324.033
AZL NFJ INTERNATIONAL VALUE FUND	ROSICA MASSIMO	9.027
BAE SYSTEMS PENSION FUNDS COMMON INVESTMENT FUND	AGOSTINI ANTONIO	159.132
BALL PACKAGING EUROPE		

ASSEMBLEA ORDINARIA

10 MAGGIO 2018

Segreteria Societaria - Ufficio Titoli



Unica convocazione

Stampa dell'elenco dei partecipanti

NOME	DELEGATO/ VOTO PER CORRISPONDENZA	NUMERO DI AZIONI TOTALE
	ROSICA MASSIMO	1.000
BANCO CENTRAL DE TIMOR EST	AGOSTINI ANTONIO	175.727
BANCO CENTRAL DE TIMOR EST	AGOSTINI ANTONIO	178.008
BANCO CENTRAL DE TIMOR-LESTE (BCTL)	AGOSTINI ANTONIO	74.646
BANCO NACIONAL DE PANAMA, ACTING AS TRUSTEE OF THE FIDEICOMISO DE FONDO DE AHORRO DE PANAMA	AGOSTINI ANTONIO	11.261
BANCOPOSTA AZ INTERNAZIONALE	TREVISAN DARIO	225.000
BANCOPOSTA FONDI SPA BANCOPOSTA MIX 3	TREVISAN DARIO	191.970
BANCOPOSTA MIX 1	TREVISAN DARIO	90.000
BANCOPOSTA MIX 2	TREVISAN DARIO	171.000
BANK NEGARA MALAYSIA	ROSICA MASSIMO	177.246
BANK OF BOTSWANA	ROSICA MASSIMO	61.269
BANK OF BOTSWANA	AGOSTINI ANTONIO	28.375
BANK OF KOREA	ROSICA MASSIMO	40.264
BANK OF KOREA	ROSICA MASSIMO	108.897
BANK OF KOREA	AGOSTINI ANTONIO	4.930
BANQUE PICTET & CIE SA	AGOSTINI ANTONIO	434
BANQUE PICTET & CIE SA	AGOSTINI ANTONIO	2.066
BANQUE PICTET AND CIE EUROPE SA	AGOSTINI ANTONIO	67.355
BAPTIST FOUNDATION OF TEXAS DBA HIGHGROUND ADVISORS	ROSICA MASSIMO	64.763
BAPTIST FOUNDATION OF TEXAS DBA HIGHGROUND ADVISORS	ROSICA MASSIMO	189.751
BAPTIST HEALTH SOUTH FLORIDA INC	ROSICA MASSIMO	317.182
BARCLAYS WEALTH MANAGERS FRANCESA	ROSICA MASSIMO	23.000
BARROW HANLEY GLOBAL EQUITY TRUST	AGOSTINI ANTONIO	44.887
BATTAGLIA SERGIO		15.500
BATTELLE MEMORIAL INSTITUTE	AGOSTINI ANTONIO	15.600
BAVA MARCO GEREMIA CARLO	in proprio NARDOZZA DOMENICO (per le votazioni sui punti all'OdG)	1
BAYERINVEST KAPITALVERWALTUNGSGESELLSCHA	ROSICA MASSIMO	44.739
BAYERN INVEST LIBI-Fonds	ROSICA MASSIMO	33.684

ASSEMBLEA ORDINARIA

10 MAGGIO 2018

Segreteria Societaria - Ufficio Titoli



Unica convocazione

Stampa dell'elenco dei partecipanti

NOME	DELEGATO/ VOTO PER CORRISPONDENZA	NUMERO DI AZIONI TOTALE
BAYERN INVEST VECO-Fonds	ROSICA MASSIMO	23.540
BAYERNINVEST KVG MBH	ROSICA MASSIMO	1.172.061
BAYVK A1 FONDS	AGOSTINI ANTONIO	438.460
BAYVK A4 FONDS	AGOSTINI ANTONIO	35.003
BBH CO BOSTON CUSTODIAN FOR GALLERY TRUST - MONDRIAN INTERNATIONAL EQUITY FUND	AGOSTINI ANTONIO	817.485
BBP INKA	ROSICA MASSIMO	34.000
BBVABCO DEPOSITARIOINVEST FUNDS	AGOSTINI ANTONIO	804.706
BCT POOLED INVESTMENT FUND SERIES DYNAMIC EUROPEAN EQUITY FUND	ROSICA MASSIMO	297.194
BEAT DRUGS FUND ASSOCIATION	ROSICA MASSIMO	2.943
BEAUMONT HEALTH	AGOSTINI ANTONIO	7.191
BEAUMONT HEALTH MASTER RETIREMENT TRUST	AGOSTINI ANTONIO	7.718
BEAUMONT HEALTH POOLED INVESTMENT PARTNERSHIP	AGOSTINI ANTONIO	672
BELEGGINGSFONDS BELCENA	AGOSTINI ANTONIO	10.690
BELL ATLANTIC MASTER TRUST	ROSICA MASSIMO	299.920
BELL ATLANTIC MASTER TRUST	AGOSTINI ANTONIO	11.405
BELLINO ROCI PIERCARLO		1.000
BELLSOUTH CORP RFA VEBA TRUST	ROSICA MASSIMO	70.540
BERESFORD FUNDS PLC	AGOSTINI ANTONIO	15.814
BERESFORD FUNDS PLC	AGOSTINI ANTONIO	33.094
BERESFORD FUNDS PLC	AGOSTINI ANTONIO	52.371
BERESFORD FUNDS PLC - SETANTA INCOME OPPORTUNITIES FUND	AGOSTINI ANTONIO	81.850
BERHANE MIGLION GABRIELE	AGOSTINI ANTONIO	3.235
BEROLINARENT DEKA	AGOSTINI ANTONIO	9.059
BESSI GIANNI		100
BEST INVESTMENT CORPORATION	AGOSTINI ANTONIO	42.953
BF AND M LIFE INSURANCE COMPANY	ROSICA MASSIMO	53.014
BGF FLEX MULTI ASSET GBL EQ PF	ROSICA MASSIMO	1.109
BGF WORLD ENERGY FD NAT RES		

ASSEMBLEA ORDINARIA

10 MAGGIO 2018

Segreteria Societaria - Ufficio Titoli



Unica convocazione

Stampa dell'elenco dei partecipanti

NOME	DELEGATO/ VOTO PER CORRISPONDENZA	NUMERO DI AZIONI TOTALE
	ROSICA MASSIMO	448.688
BGI MSCI EAFE EQUITY INDEX NON-LENDABLE FUND B	ROSICA MASSIMO	705.270
BGI MSCI EMU IMI INDEX FUND B	ROSICA MASSIMO	2.303
BGI MSCI EUROPE EQUITY INDEX FUND B	ROSICA MASSIMO	750.800
BHC MULTI-FACTOR MASTER FUND LP	ROSICA MASSIMO	10.123
BI FINANZFONDS	AGOSTINI ANTONIO	22.315
BIMCOR GLOBAL EQUITY POOLED FUND	AGOSTINI ANTONIO	5.505
BIMCOR OVERSEAS POOLED FUND	ROSICA MASSIMO	60.763
BLACK DIAMOND OFFSHORE LTD .	AGOSTINI ANTONIO	69.882
BLACK DIAMOND RELATIVE VALUE	AGOSTINI ANTONIO	44.738
BLACK DIAMOND RELATIVE VALUE OFFSHORE LTD.	AGOSTINI ANTONIO	167.165
BLACKROCK ACWI USIMI	ROSICA MASSIMO	754.466
BLACKROCK ALL CAP ENERGY RESOURCES	ROSICA MASSIMO	20.251
BLACKROCK AM DE AG FOR ISHARES EURO STOXX 50 UCITS ETF (DE)	ROSICA MASSIMO	8.649.746
BLACKROCK AM DE FOR ISHARES EURO STOXX UCITS ETF (DE)	ROSICA MASSIMO	927.596
BLACKROCK AM DE FOR ISHARES STOXX EUROPE 50 UCITS ETF (DE)	ROSICA MASSIMO	156.810
BLACKROCK AM DE FOR ISHARES STOXX EUROPE 600 UCITS ETF (DE)	ROSICA MASSIMO	2.115.880
BLACKROCK AM DE FOR ISHS STOXX EUROPE LARGE 200 UCITS ETF (DE)	ROSICA MASSIMO	26.801
BLACKROCK AM SCHWEIZ AG OBO BIFS WORLD EX SWITZ EQ INDEX FUND	ROSICA MASSIMO	50.558
BLACKROCK AUTHORISED CONTRACTUAL SCHEME I	ROSICA MASSIMO	188.261
BLACKROCK AUTHORISED CONTRACTUAL SCHEME I	ROSICA MASSIMO	207.194
BLACKROCK AUTHORISED CONTRACTUAL SCHEME I	ROSICA MASSIMO	338.285
BLACKROCK AUTHORISED CONTRACTUAL SCHEME I	ROSICA MASSIMO	466.701
BLACKROCK AUTHORISED CONTRACTUAL SCHEME I	ROSICA MASSIMO	696.049
BLACKROCK CDN MSCI EAFE EQUITY INDEX FUND	ROSICA MASSIMO	925.680
BLACKROCK CDN MSCI EAFE INDEX PLUS FUND	ROSICA MASSIMO	18.445
BLACKROCK CDN WORLD INDEX FUND	ROSICA MASSIMO	65.810
BLACKROCK COMMODITY STRATEGIES FUND OF BLACKROCK FUNDS	ROSICA MASSIMO	11.902

ASSEMBLEA ORDINARIA

10 MAGGIO 2018

Segreteria Societaria - Ufficio Titoli



Unica convocazione

Stampa dell'elenco dei partecipanti

NOME	DELEGATO/ VOTO PER CORRISPONDENZA	NUMERO DI AZIONI TOTALE
BLACKROCK ENERGY AND RESOURCES TRUST	ROSICA MASSIMO	131.189
BLACKROCK FISSION INDEXED INTERNATIONAL EQUITY FUND	ROSICA MASSIMO	129.173
BLACKROCK GLBL OP VI FD OF BR VS FD	ROSICA MASSIMO	14.348
BLACKROCK GLOBAL FUNDS	ROSICA MASSIMO	25.077
BLACKROCK GLOBAL INDEX FUNDS	ROSICA MASSIMO	58.659
BLACKROCK GLOBAL INDEX FUNDS	ROSICA MASSIMO	125.321
BLACKROCK INDEX FUNDS INC.-BLACKROCK INTERNATIONAL INDEX FUND	ROSICA MASSIMO	1.967.987
BLACKROCK INDEX SELECTION FUND	AGOSTINI ANTONIO	26.254
BLACKROCK INDEX SELECTION FUND	AGOSTINI ANTONIO	48.806
BLACKROCK INDEX SELECTION FUND	AGOSTINI ANTONIO	63.717
BLACKROCK INDEX SELECTION FUND	AGOSTINI ANTONIO	846.732
BLACKROCK INDEX SELECTION FUND	AGOSTINI ANTONIO	1.086.871
BLACKROCK INST TRUST CO NA INV FUNDSFOR EMPLOYEE BENEFIT TR	ROSICA MASSIMO	325.537
BLACKROCK INST TRUST CO NA INV FUNDSFOR EMPLOYEE BENEFIT TR	ROSICA MASSIMO	4.351.474
BLACKROCK INSTITUTIONAL POOLED FUNDS PLC	AGOSTINI ANTONIO	729
BLACKROCK INSTITUTIONAL POOLED FUNDS PLC	AGOSTINI ANTONIO	284.870
BLACKROCK INSTITUTIONAL TRUST COMPANY N.A. INVESTMENT FUNDSFOR EMPLOYEE BENEFIT TRUSTS	ROSICA MASSIMO	4.000.645
BLACKROCK INTERNATIONAL ALPHA TILTS FUND	AGOSTINI ANTONIO	1.899
BLACKROCK MSCI EUROPE EQUITY ESG SCREENED INDEX FUND B	ROSICA MASSIMO	3.495
BLACKROCK MSCI WORLD EQUITY ESG SCREENED INDEX FUND B	ROSICA MASSIMO	371.125
BLACKROCK NATURAL RESOURCES TRUST	ROSICA MASSIMO	98.423
BLACKROCK STRATEGIC FUNDS	ROSICA MASSIMO	1.806
BLACKROCK WORLD EX FLORIDA RET SYS	AGOSTINI ANTONIO	672.479
BLL AQUIL LIFGLO3000 FMEN WHT INDFD	ROSICA MASSIMO	296.695
BLL AQUILA LIFE EUROPEAN EQUITY	ROSICA MASSIMO	2.669.037
BLL AQUILA LIFE FTSE RAFI DEVELOPED	ROSICA MASSIMO	695.519
BLL AQUILA LIFE MSCI WORLD FUND	ROSICA MASSIMO	448.391
BLL ASCENT LIFE EUROPEAN		

ASSEMBLEA ORDINARIA

10 MAGGIO 2018

Segreteria Societaria - Ufficio Titoli



Unica convocazione

Stampa dell'elenco dei partecipanti

NOME	DELEGATO/ VOTO PER CORRISPONDENZA	NUMERO DI AZIONI TOTALE
	ROSICA MASSIMO	57.143
BLOCKCHAIN GOVERNANCE	GARRÌ GERARDINO	1
BLUE MOUNTAIN CREDIT ALTERNATIVES MASTER FUND LP CO M AND C CORP SERVICES LTD	ROSICA MASSIMO	425.971
BLUE SHIELD OF CALIFORNIA EMPLOYEES' RETIREMENT PLAN	ROSICA MASSIMO	65.386
BLUEMOUNTAIN FURSAN FUND LP CO MAPLES CORP SERVICES LIMITED	ROSICA MASSIMO	74.158
BLUEMOUNTAIN GUADALUPE PEAK FUND L.P.CO CORPORATION SERVICE COMPANY	ROSICA MASSIMO	45.681
BLUEMOUNTAIN KICKING HORSE FUND L.P. C/O MAPLES CORPORATE SVCS LTD	ROSICA MASSIMO	94.922
BLUEMOUNTAIN SYSTEMATIC MASTER FUND LP MAPLES CORP SERVICES LTD	ROSICA MASSIMO	345.070
BMO DIVERSIFIED INCOME PORTFOLIO	AGOSTINI ANTONIO	46.167
BMO FBO ST LOUIS CARPENTERS TEMPLETON	ROSICA MASSIMO	144.896
BMO GLOBAL ABSOLUTE RETURN FUND	AGOSTINI ANTONIO	43.269
BMO MONTHLY INCOME FUND	AGOSTINI ANTONIO	126.393
BMO MSCI EAFE INDEX ETF	AGOSTINI ANTONIO	367.242
BMO UCITS ETF ICAV	AGOSTINI ANTONIO	6.191
BNP PARIBAS A FUND	AGOSTINI ANTONIO	146.155
BNP PARIBAS B INVEST	AGOSTINI ANTONIO	12.036
BNP PARIBAS B PENSION BALANCED	AGOSTINI ANTONIO	593.728
BNP PARIBAS B PENSION GROWTH	AGOSTINI ANTONIO	134.706
BNP PARIBAS B PENSION STABILITY	AGOSTINI ANTONIO	54.012
BNP PARIBAS EASY	AGOSTINI ANTONIO	10.143
BNP PARIBAS EASY	AGOSTINI ANTONIO	162.653
BNP PARIBAS EASY	AGOSTINI ANTONIO	434.560
BNP PARIBAS L1	AGOSTINI ANTONIO	141.097
BNP PARIBAS L1	AGOSTINI ANTONIO	157.473
BNP PARIBAS L1	AGOSTINI ANTONIO	416.837
BNP PARIBAS L1	AGOSTINI ANTONIO	1.092.745
BNY MELLON EMPLOYEE BENEFIT COLLECTIVE INVESTMENT FUND PLAN	AGOSTINI ANTONIO	169.461
BNY MELLON EMPLOYEE BENEFIT COLLECTIVE INVESTMENT FUND PLAN	AGOSTINI ANTONIO	183.387

ASSEMBLEA ORDINARIA

10 MAGGIO 2018

Segreteria Societaria - Ufficio Titoli



Unica convocazione

Stampa dell'elenco dei partecipanti

NOME	DELEGATO/ VOTO PER CORRISPONDENZA	NUMERO DI AZIONI TOTALE
BNY MELLON EMPLOYEE BENEFIT COLLECTIVE INVESTMENT FUND PLAN AGOSTINI ANTONIO		285.714
BNY MELLON EMPLOYEE BENEFIT COLLECTIVE INVESTMENT FUND PLAN AGOSTINI ANTONIO		1.406.525
BNY MELLON TR + DEP LTD ATF ST. JAMES'S PL MULTI ASS UNI TRUST ROSICA MASSIMO		152.656
BNY MELLON TR+DEP ATF ST. JAMES'S PLACE GLOBAL EQ UNIT TR ROSICA MASSIMO		178.208
BNY MELLON TRUST+DEP(UK) LTD ATF ST. JS PLACE STRA INC UNIT T ROSICA MASSIMO		112.481
BNYM INTL EQUITY INCOME FUND AGOSTINI ANTONIO		38.005
BNYMTCIL CGF WDEQ LA AGOSTINI ANTONIO		18.961
BNYMTCIL FT EURO ALPHADDEX UCITS ETF AGOSTINI ANTONIO		139.228
BNYMTCIL GLG EUROPEAN EQ ALTER TRAD AGOSTINI ANTONIO		1
BNYMTCIL IFS INV CONT EURO EQ FD ROSICA MASSIMO		155.976
BNYMTCIL MAN NUMERIC GLOBAL EQ TR AGOSTINI ANTONIO		9.360
BNYMTCIL PS ST HIDVLWVI UCITS ETF ROSICA MASSIMO		30.450
BNYMTD BFM BLK SYSTEM CONT EUR FUND ROSICA MASSIMO		2.349
BNYMTD BLK CONT EUR EQ TRCK FD INV ROSICA MASSIMO		1.697.650
BNYMTD BLK NAT RES GRWTH AND INC FD ROSICA MASSIMO		36.980
BNYMTD CF MITON CAUT MULTI ASSET FD ROSICA MASSIMO		350.000
BNYMTD CF MITON DEF MULTI ASSET FD ROSICA MASSIMO		15.000
BNYMTD FTF TEMPLETON GROWTH FUND ROSICA MASSIMO		129.563
BNYMTD RAMAM WORLD RECOVERY FUND AGOSTINI ANTONIO		118.876
BNYMTD RM GLOBAL HIGH ALPHA FUND AGOSTINI ANTONIO		36.300
BNYTD CF CANLIFE GLOBAL EQ INC FUND AGOSTINI ANTONIO		63.576
BOA OMNIBUS PERAMETRIC AGOSTINI ANTONIO		11.962
BOA PENSION PLAN MONDRIAN ROSICA MASSIMO		1.028.653
BOARD OF PENSIONS OF THE EVANGELICAL LUTHERAN CHURCH IN AMERICA ROSICA MASSIMO		38.545
BOARD OF PENSIONS OF THE EVANGELICAL LUTHERAN CHURCH IN AMERICA ROSICA MASSIMO		49.519
BOARD OF PENSIONS OF THE EVANGELICAL LUTHERAN CHURCH IN AMERICA ROSICA MASSIMO		74.557
BOARD OF PENSIONS OF THE EVANGELICAL LUTHERAN CHURCH IN AMERICA ROSICA MASSIMO		266.256
BOARD OF PENSIONS OF THE EVANGELICAL LUTHERAN CHURCH IN AMERICA		

ASSEMBLEA ORDINARIA

10 MAGGIO 2018

Segreteria Societaria - Ufficio Titoli



Unica convocazione

Stampa dell'elenco dei partecipanti

NOME	DELEGATO/ VOTO PER CORRISPONDENZA	NUMERO DI AZIONI TOTALE
	ROSICA MASSIMO	438.352
BOARD OF PENSIONS OF THE EVANGELICAL LUTHERAN CHURCH IN AMERICA	AGOSTINI ANTONIO	39.652
BOARD OF PENSIONS OF THE EVANGELICAL LUTHERAN CHURCH IN AMERICA	AGOSTINI ANTONIO	40.498
BOC AQR	AGOSTINI ANTONIO	56.865
BOK KIC GAEQ 21	AGOSTINI ANTONIO	1
BOK MCM DM PEQ	AGOSTINI ANTONIO	1
BOPF TEMPLETON	ROSICA MASSIMO	313.318
BP MASTER TRUST FOR EMPLOYEE PENSION PLA	ROSICA MASSIMO	32.087
BP2S SYDNEY/ENHANCED INDEX INTERNATIONAL SHARE FUND	AGOSTINI ANTONIO	197.715
BP2S SYDNEY/ENHANCED INDEX INTERNATIONAL SHARE FUND	AGOSTINI ANTONIO	414.487
BPCB DPF ECCLESTON G	AGOSTINI ANTONIO	42.801
BRANDES CANADA GLOBAL EQUITY UNIT TRUST	ROSICA MASSIMO	13.171
BRANDES CANADA INTERNATIONAL EQUITY UNIT TRUST	ROSICA MASSIMO	332.289
BRANDES GLOBAL BALANCED FUND	ROSICA MASSIMO	22.616
BRANDES GLOBAL EQUITY FUND	ROSICA MASSIMO	71.529
BRANDES GLOBAL EQUITY FUND	ROSICA MASSIMO	316.436
BRANDES GLOBAL EQUITY INCOME FUND	ROSICA MASSIMO	1.806
BRANDES GLOBAL OPPORTUNITIES FUND	ROSICA MASSIMO	275.220
BRANDES GLOBAL OPPORTUNITIES VALUE FUND	ROSICA MASSIMO	31.343
BRANDES INSTITUTIONAL EQUITY TRUST	ROSICA MASSIMO	2.246
BRANDES INSTITUTIONAL EQUITY TRUST	ROSICA MASSIMO	13.658
BRANDES INSTITUTIONAL EQUITY TRUST	ROSICA MASSIMO	38.809
BRANDES INSTITUTIONAL EQUITY TRUST	ROSICA MASSIMO	136.484
BRANDES INSTITUTIONAL EQUITY TRUST	ROSICA MASSIMO	839.788
BRANDES INTERNATIONAL EQUITY FUND	ROSICA MASSIMO	265.804
BRANDES INTERNATIONAL EQUITY FUND	ROSICA MASSIMO	1.062.914
BRANDES INVESTMENT FUNDS PLC	ROSICA MASSIMO	163.533
BRANDES INVESTMENT FUNDS PLC	ROSICA MASSIMO	1.249.478

ASSEMBLEA ORDINARIA

10 MAGGIO 2018

Segreteria Societaria - Ufficio Titoli



Unica convocazione

Stampa dell'elenco dei partecipanti

NOME	DELEGATO/ VOTO PER CORRISPONDENZA	NUMERO DI AZIONI TOTALE
BRANDES INVESTMENT PARTNERS, LP 401(K) PLAN	ROSICA MASSIMO	12.800
BRANDES INVESTMENT PARTNERS, LP 401(K) PLAN	ROSICA MASSIMO	17.395
BRIDGE BUILDER INTERNATIONAL EQUITY FUND	ROSICA MASSIMO	62.018
BRIDGE BUILDER INTERNATIONAL EQUITY FUND	ROSICA MASSIMO	957.495
BRIDGEWATER TAILORED ALL WEATHER FUND L P	ROSICA MASSIMO	143.877
BRIGHTHOUSE FUNDS TRUST I - SCHRODERS GLOBAL MULTI-ASSET PTF	ROSICA MASSIMO	85.822
BRIGHTHOUSE FUNDS TRUST I -MFS RESEARCH INTERNATIONAL PTF	ROSICA MASSIMO	950.794
BRIGHTHOUSE FUNDS TRUST II - METLIFE MSCI EAFE INDEX PTF	AGOSTINI ANTONIO	184.398
BRIGHTHOUSE FUNDS TRUST II - MFS TOTAL RETURN PORTFOLIO	ROSICA MASSIMO	82.099
BRISTOL COUNTY RETIREMENT SYSTEM	AGOSTINI ANTONIO	13.877
BRISTOL-MYERS SQUIBB COMPANY MASTER RETIREMENT TRUST	ROSICA MASSIMO	69.971
BRITISH COAL STAFF SUPERANNUATION SCHEME	AGOSTINI ANTONIO	242.087
BRITISH COLUMBIA INVESTMENT MANAGEMENT CORPORATION	AGOSTINI ANTONIO	276.166
BRITISH COLUMBIA INVESTMENT MANAGEMENT CORPORATION	AGOSTINI ANTONIO	423.574
BRITISH COLUMBIA INVESTMENT MANAGEMENT CORPORATION	AGOSTINI ANTONIO	607.792
BROWN BROTHER HARRIMAN TRUSTEE	AGOSTINI ANTONIO	55.385
BRUNEI INVESTMENT AGENCY	ROSICA MASSIMO	10.156
BRUNEI INVESTMENT AGENCY	ROSICA MASSIMO	48.053
BRUNEI INVESTMENT AGENCY	AGOSTINI ANTONIO	33.300
BRUNEI SHELL RETIREMENT BENEFIT FUND	AGOSTINI ANTONIO	7.214
BT INSTITUTIONAL CORE GLOBAL SHARE SECTO	AGOSTINI ANTONIO	109.782
BT INSTITUTIONAL INTERNATIONAL SHARE INT	AGOSTINI ANTONIO	234.496
BT INTERNATIONAL FUND	AGOSTINI ANTONIO	97.717
BT SUSTAINABLE INTERNATIONAL SHARE FUND	AGOSTINI ANTONIO	37.925
BT WHOLESALE CORE HEDGED GLOBAL SHARE FU	AGOSTINI ANTONIO	40.987
BT WHOLESALE MULTI-MANAGER INTERNATIONAL SHARE FUND	AGOSTINI ANTONIO	35.249
BTC OW CAYMAN LRS CAP CORE SP	AGOSTINI ANTONIO	38.135
BTC OW LRG CAP CORE FUNDS		

ASSEMBLEA ORDINARIA

10 MAGGIO 2018

Segreteria Societaria - Ufficio Titoli



Unica convocazione

Stampa dell'elenco dei partecipanti

NOME	DELEGATO/ VOTO PER CORRISPONDENZA	NUMERO DI AZIONI TOTALE
	AGOSTINI ANTONIO	1.588.865
BUCCINO VINCENZO		4.127
BUCKINGHAMSHIRE COUNTY COUNCIL PENSION FUND	ROSICA MASSIMO	56.076
BUREAU OF LABOR FUNDS- LABOR PENSION FUND	ROSICA MASSIMO	27.742
BUREAU OF LABOR FUNDS- LABOR PENSION FUND	ROSICA MASSIMO	41.056
BUREAU OF LABOR FUNDS- LABOR PENSION FUND	ROSICA MASSIMO	152.748
BUREAU OF LABOR FUNDS- LABOR PENSION FUND	ROSICA MASSIMO	153.257
BUREAU OF LABOR FUNDS- LABOR PENSION FUND	AGOSTINI ANTONIO	11.089
BUREAU OF LABOR FUNDS-LABOR RETIREMENT FUND	ROSICA MASSIMO	76.065
BUREAU OF LABOR FUNDS-LABOR RETIREMENT FUND	ROSICA MASSIMO	83.216
BUREAU OF LABOR FUNDS-LABOR RETIREMENT FUND	AGOSTINI ANTONIO	88.001
BVK PERSONALVORSORGE DES KANTONS ZURICH	AGOSTINI ANTONIO	181.259
BVK PERSONALVORSORGE DES KANTONS ZURICH	AGOSTINI ANTONIO	186.359
C&J CLARK PENSION FUND	AGOSTINI ANTONIO	50.099
C9W CITW FD PARAMETRIC	AGOSTINI ANTONIO	10.143
CADENCE GLOBAL EQUITY FUND LP	AGOSTINI ANTONIO	1.497
CAISSE DE DEPOT ET PLACEMENT DU QUEBEC	AGOSTINI ANTONIO	3.130.854
CAISSE DES DEPOTS ET CONSIGNATIONS	AGOSTINI ANTONIO	2.811.944
CAISSE DES DEPOTS ET CONSIGNATIONS	AGOSTINI ANTONIO	7.491.331
CAISSE DES DEPOTS ET CONSIGNATIONS	AGOSTINI ANTONIO	9.653.819
CAISSE INTER ENTREP DE PREV PROFES CIEPP	ROSICA MASSIMO	158.949
CALCIUM QUANT	AGOSTINI ANTONIO	131.721
CALIFORNIA PHYSICIANS SERVICE D/B/A BLUE SHIELD OF CALIFORNIA	ROSICA MASSIMO	169.110
CALIFORNIA PUBLIC EMPLOYEES RETIREMENT SYSTEM	ROSICA MASSIMO	318.661
CALIFORNIA PUBLIC EMPLOYEES RETIREMENT SYSTEM	ROSICA MASSIMO	427.678
CALIFORNIA PUBLIC EMPLOYEES RETIREMENT SYSTEM	ROSICA MASSIMO	476.753
CALIFORNIA PUBLIC EMPLOYEES RETIREMENT SYSTEM	ROSICA MASSIMO	732.022
CALIFORNIA PUBLIC EMPLOYEES RETIREMENT SYSTEM	ROSICA MASSIMO	794.746

ASSEMBLEA ORDINARIA

10 MAGGIO 2018

Segreteria Societaria - Ufficio Titoli



Unica convocazione

Stampa dell'elenco dei partecipanti

NOME	DELEGATO/ VOTO PER CORRISPONDENZA	NUMERO DI AZIONI TOTALE
CALIFORNIA PUBLIC EMPLOYEES RETIREMENT SYSTEM	ROSICA MASSIMO	1.000.759
CALIFORNIA PUBLIC EMPLOYEES RETIREMENT SYSTEM	ROSICA MASSIMO	2.521.290
CALIFORNIA PUBLIC EMPLOYEES RETIREMENT SYSTEM	ROSICA MASSIMO	4.484.845
CALIFORNIA STATE TEACHERS RETIREMENT SYSTEM	ROSICA MASSIMO	20.102
CALIFORNIA STATE TEACHERS RETIREMENT SYSTEM	ROSICA MASSIMO	48.820
CALIFORNIA STATE TEACHERS RETIREMENT SYSTEM	ROSICA MASSIMO	70.960
CALIFORNIA STATE TEACHERS RETIREMENT SYSTEM	ROSICA MASSIMO	72.760
CALIFORNIA STATE TEACHERS RETIREMENT SYSTEM	ROSICA MASSIMO	240.815
CALIFORNIA STATE TEACHERS RETIREMENT SYSTEM	ROSICA MASSIMO	1.012.137
CALIFORNIA STATE TEACHERS RETIREMENT SYSTEM	ROSICA MASSIMO	1.401.340
CALIFORNIA STATE TEACHERS RETIREMENT SYSTEM	ROSICA MASSIMO	1.714.833
CALIFORNIA STATE TEACHERS RETIREMENT SYSTEM	ROSICA MASSIMO	1.737.947
CALIFORNIA STATE TEACHERS RETIREMENT SYSTEM	ROSICA MASSIMO	2.368.260
CALVERT VP EAFE INTERNATIONAL INDEX PORTFOLIO	AGOSTINI ANTONIO	21.945
CAMGESTION EXPERT PATRIMOINE	AGOSTINI ANTONIO	35.000
CAMGESTION CONVERTIBLE EUROPE	AGOSTINI ANTONIO	350.000
CAMGESTION DEEP VALUE	AGOSTINI ANTONIO	814.720
CAMPBELL PENSION PLANS MASTER RETIREMENT TRUST	ROSICA MASSIMO	40.590
CAMPETI SANDRO		3.000
CAMPORINI VINCENZO		4.610
CANADA LIFE ASSURANCE EUROPE LIMITED	AGOSTINI ANTONIO	9.514
CANADA LIFE ASSURANCE EUROPE LIMITED	AGOSTINI ANTONIO	13.112
CANADA LIFE ASSURANCE EUROPE LIMITED	AGOSTINI ANTONIO	24.684
CANADA LIFE ASSURANCE EUROPE LIMITED	AGOSTINI ANTONIO	32.970
CANADA LIFE ASSURANCE EUROPE LIMITED	AGOSTINI ANTONIO	85.045
CANADA LIFE ASSURANCE EUROPE LIMITED	AGOSTINI ANTONIO	96.764
CANADA LIFE ASSURANCE EUROPE LIMITED	AGOSTINI ANTONIO	165.455
CANADA LIFE ASSURANCE EUROPE LIMITED		

ASSEMBLEA ORDINARIA

10 MAGGIO 2018

Segreteria Societaria - Ufficio Titoli



Unica convocazione

Stampa dell'elenco dei partecipanti

NOME	DELEGATO/ VOTO PER CORRISPONDENZA	NUMERO DI AZIONI TOTALE
	AGOSTINI ANTONIO	220.886
CANADA LIFE ASSURANCE EUROPE LIMITED	AGOSTINI ANTONIO	1.100.880
CANADA PENSION PLAN INVESTMENT BOARD	AGOSTINI ANTONIO	10
CANADA PENSION PLAN INVESTMENT BOARD	AGOSTINI ANTONIO	93.325
CANADIAN CHRISTIAN SCHOOL PENSION TRUST FUND	AGOSTINI ANTONIO	12.909
CANDRIAM EQUITIES B SA	AGOSTINI ANTONIO	12.039
CANDRIAM EQUITIES B SA	AGOSTINI ANTONIO	15.662
CANDRIAM SRI	AGOSTINI ANTONIO	179.589
CAPACITY FONDS INSTITUTIONEL-ACTIONS ETRANGERES PIB	AGOSTINI ANTONIO	22.096
CAPITAL INTERNATIONAL FUND	AGOSTINI ANTONIO	63.966
CAPITAL WORLD GROWTH & INCOME FUND INC	ROSICA MASSIMO	7.405.300
CAPUTO RITA		250
CARDIF ASSURANCE RISQUES DIVERS	AGOSTINI ANTONIO	68.400
CARDIF ASSURANCE VIE	AGOSTINI ANTONIO	2.225.000
CARDIF LUX VIE	AGOSTINI ANTONIO	164.300
CARE SUPER.	AGOSTINI ANTONIO	136.990
CARNELIAN INVESTMENT MANAGEMENT LLC	AGOSTINI ANTONIO	40.491
CARP - INDO	AGOSTINI ANTONIO	149.310
CASEY FP ARROWSTREET	AGOSTINI ANTONIO	31.449
CASSA DEPOSITI E PRESTITI SPA	ALLEGRETTI MARCO	936.179.478
CASSA NAZIONALE DI PREVIDENZA ED ASSISTENZA FORENSE	LUCIANO NUNZIO	15.309.000
CASSETTE DIVERSIFIE	AGOSTINI ANTONIO	70.835
CATERPILLAR INC MASTER RETIREMENT TRUST	ROSICA MASSIMO	471.568
CATERPILLAR INC MASTER RETIREMENT TRUST	AGOSTINI ANTONIO	170.321
CATERPILLAR INC. GROUP INSURANCE PLAN TRUST	ROSICA MASSIMO	31.559
CATERPILLAR INVESTMENT TRUST	ROSICA MASSIMO	252.415
CATERPILLAR INVESTMENT TRUST	AGOSTINI ANTONIO	82.027
CATHOLIC DIOCESE OF ARLINGTON	AGOSTINI ANTONIO	24.900

ASSEMBLEA ORDINARIA

10 MAGGIO 2018

Segreteria Societaria - Ufficio Titoli



Unica convocazione

Stampa dell'elenco dei partecipanti

NOME	DELEGATO/ VOTO PER CORRISPONDENZA	NUMERO DI AZIONI TOTALE
CAYMAN ISLANDS CHAMBER OF COMMERCE PENSION FUND	ROSICA MASSIMO	20.836
CBOSC ATF CW BK GRP SUP WGSS08	AGOSTINI ANTONIO	45.201
CBOSC-CBGS-WGSS07	ROSICA MASSIMO	49.368
CC & L INTERNATIONAL EQUITY FUND	AGOSTINI ANTONIO	9.400
CC COL EAFE Q UN 1	ROSICA MASSIMO	10.200
CC COL EAFE Q UN 2	ROSICA MASSIMO	12.900
CE8F LEIA ATIVO IE	ROSICA MASSIMO	13.430
CECCARELLI CLAUDIO		2
CENTRAL FINANCE BOARD METHODIST CHURCH	AGOSTINI ANTONIO	17.164
CENTRAL PROVIDENT FUND BOARD	ROSICA MASSIMO	27.347
CENTRAL STATES SOUTHEAST AND SOUTHWEST AREAS PENSION FUND	AGOSTINI ANTONIO	97.628
CENTURYLINK, INC. DEFINED BENEFIT MASTER TRUST	AGOSTINI ANTONIO	44.250
CEP DEP IP EURO EX UK ENH IND FD	ROSICA MASSIMO	1.650
CEP DEP IP EUROPEAN EQTY INCOME	ROSICA MASSIMO	1.620.863
CEP DEP IP EUROPEAN EQUITY	ROSICA MASSIMO	5.869.661
CEP DEP IP EUROPEAN HIGH INCOME	ROSICA MASSIMO	32.750
CEP DEP IP GLOBAL TARGETED RE FUND	ROSICA MASSIMO	1.110.634
CERN PENSION FUND	ROSICA MASSIMO	166.376
CF INTERNATIONAL STOCK INDEX FUND ONE	AGOSTINI ANTONIO	147.557
CF MITON UK MULTI CAP INCOME FUND	ROSICA MASSIMO	856.871
CFSIL - COLONIAL FIRST STATE GLOBAL ASSET MANAGEMENT MULTI SECTOR TRUST 1	ROSICA MASSIMO	375
CFSIL RE COLONIAL FIRST STATE INVESTMENT FUND 10	ROSICA MASSIMO	70.169
CG CAYMAN FUND LIMITED	AGOSTINI ANTONIO	2.960
CHANG HWA COMM BK AMCO NOMURA GLOBAL HIGH DIVIDEND FUND	ROSICA MASSIMO	17.972
CHESS INTERNATIONAL PROPERTIES, LTD.	ROSICA MASSIMO	2.282
CHEVRON MASTER PENSION TRUST	ROSICA MASSIMO	10.206
CHEVRON MASTER PENSION TRUST	ROSICA MASSIMO	64.210
CHILDREN'S HEALTHCARE OF ATLANTA, INC.		

ASSEMBLEA ORDINARIA

10 MAGGIO 2018

Segreteria Societaria - Ufficio Titoli



Unica convocazione

Stampa dell'elenco dei partecipanti

NOME	DELEGATO/ VOTO PER CORRISPONDENZA	NUMERO DI AZIONI TOTALE
	AGOSTINI ANTONIO	96.092
CHINA LIFE INSURANCE (GROUP) COMPANY	ROSICA MASSIMO	968
CHINA LIFE INSURANCE COMPANY LIMITED	AGOSTINI ANTONIO	27.134
CHINA LIFE INSURANCE COMPANY LIMITED	AGOSTINI ANTONIO	35.570
CHINA LIFE INSURANCE COMPANY LIMITED	AGOSTINI ANTONIO	75.178
CHINA LIFE INSURANCE COMPANY LIMITED	AGOSTINI ANTONIO	169.045
CHINATRUST COMMERCIAL BANK HSBC GLOBAL POWER AND RESOURCES	AGOSTINI ANTONIO	73.187
CHUNGHWA POST CO LTD	ROSICA MASSIMO	73.315
CHURCH OF ENGLAND INVESTMENT FUND FOR PENSIONS	AGOSTINI ANTONIO	54.052
CHURCH OF ENGLAND INVESTMENT FUND FOR PENSIONS	AGOSTINI ANTONIO	168.767
CI CAMBRIDGE INTERNATIONAL EQUITY	ROSICA MASSIMO	502
CI CORPORATE CLASS LTD	ROSICA MASSIMO	29.110
CI CORPORATE CLASS LTD	ROSICA MASSIMO	110.676
CIBC EUROPEAN INDEX FUND	AGOSTINI ANTONIO	18.156
CIBC INTERNATIONAL INDEX FUND	AGOSTINI ANTONIO	42.946
CIBC POOLED INTERNATIONAL EQUITY INDEX FUND	AGOSTINI ANTONIO	9.508
CINDY SPRINGS, LLC	ROSICA MASSIMO	166
CINDY SPRINGS, LLC	ROSICA MASSIMO	42.471
CITADEL ADVISORS LLC	ROSICA MASSIMO	572.646
CITIBANK INTERNATIONAL PLC AS TRUSTEE CITIBANK INT.PLC	AGOSTINI ANTONIO	9.320.144
CITIBANK NEW YORK A.D.R. DEPT	AGOSTINI ANTONIO	60.022.064
CITITRUST LIMITED AS TRUSTEE OF BLACKROCK PREMIER FUNDS-BLACKROCK WORLD EQUITY INDEX FUND	ROSICA MASSIMO	6.661
CITITRUST LTD	ROSICA MASSIMO	7.025
CITITRUST LTD	ROSICA MASSIMO	80.836
CITY OF CLEARWATER EMPLOYEE'S PENSION FUND	AGOSTINI ANTONIO	79.600
CITY OF EDMONTON EQUITY UNIT TRUST	AGOSTINI ANTONIO	74.224
CITY OF HIALEAH EMPLOYEES' RETIREMENT SYSTEM	ROSICA MASSIMO	38.559
CITY OF LOS ANGELES FIRE AND POLICE PENSION PLAN	ROSICA MASSIMO	9.460

ASSEMBLEA ORDINARIA

10 MAGGIO 2018

Segreteria Societaria - Ufficio Titoli



Unica convocazione

Stampa dell'elenco dei partecipanti

NOME	DELEGATO/ VOTO PER CORRISPONDENZA	NUMERO DI AZIONI TOTALE
CITY OF LOS ANGELES FIRE AND POLICE PENSION PLAN	ROSICA MASSIMO	136.718
CITY OF LOS ANGELES FIRE AND POLICE PENSION PLAN	ROSICA MASSIMO	1.738.129
CITY OF LOS ANGELES FIRE AND POLICE PENSION PLAN	AGOSTINI ANTONIO	221.520
CITY OF MILWAUKEE EMPLOYEES RETIREMENT SYSTEM	ROSICA MASSIMO	637.811
CITY OF NEW YORK DEFERRED COMPENSATION PLAN	ROSICA MASSIMO	947.676
CITY OF NEW YORK GROUP TRUST	ROSICA MASSIMO	231.012
CITY OF NEW YORK GROUP TRUST	ROSICA MASSIMO	241.995
CITY OF NEW YORK GROUP TRUST	ROSICA MASSIMO	285.055
CITY OF NEW YORK GROUP TRUST	AGOSTINI ANTONIO	5.220
CITY OF NEW YORK GROUP TRUST	AGOSTINI ANTONIO	6.250
CITY OF NEW YORK GROUP TRUST	AGOSTINI ANTONIO	6.710
CITY OF NEW YORK GROUP TRUST	AGOSTINI ANTONIO	8.790
CITY OF NEW YORK GROUP TRUST	AGOSTINI ANTONIO	11.290
CITY OF NEW YORK GROUP TRUST	AGOSTINI ANTONIO	13.020
CITY OF NEW YORK GROUP TRUST	AGOSTINI ANTONIO	13.530
CITY OF NEW YORK GROUP TRUST	AGOSTINI ANTONIO	14.300
CITY OF NEW YORK GROUP TRUST	AGOSTINI ANTONIO	16.100
CITY OF PROVIDENCE EMPLOYEES RETIREMENT SYSTEM	ROSICA MASSIMO	78.688
CL EPARGNE DYNAMIQUE	AGOSTINI ANTONIO	23.472
CLINTON EQUITY STRATEGIES MASTER FUND LTD	AGOSTINI ANTONIO	4.820
CLINTON LIGHTHOUSE EQUITY STRATEGIES FUND (OFFSHORE) LP CO CLINTON GROUP, INC.	AGOSTINI ANTONIO	1
CLSF TEMPLETON	AGOSTINI ANTONIO	103.212
CM EUROPE ACTIONS	ROSICA MASSIMO	71.367
CM FRANCE ACTIONS	ROSICA MASSIMO	860.180
CNP ACP ACTIONS LT	AGOSTINI ANTONIO	84.740
CNP ASSUR VALEURS	AGOSTINI ANTONIO	1
CNP ASSURANCES	AGOSTINI ANTONIO	11.260
CNP ASSURANCES		

ASSEMBLEA ORDINARIA

10 MAGGIO 2018

Segreteria Societaria - Ufficio Titoli



Unica convocazione

Stampa dell'elenco dei partecipanti

NOME	DELEGATO/ VOTO PER CORRISPONDENZA	NUMERO DI AZIONI TOTALE
	AGOSTINI ANTONIO	11.600
CNP ASSURANCES	AGOSTINI ANTONIO	27.360
CNP ASSURANCES	AGOSTINI ANTONIO	29.155
CNP ASSURANCES	AGOSTINI ANTONIO	34.617
CNP ASSURANCES	AGOSTINI ANTONIO	41.755
CNP ASSURANCES	AGOSTINI ANTONIO	61.490
CNP ASSURANCES	AGOSTINI ANTONIO	62.753
CNP ASSURANCES	AGOSTINI ANTONIO	93.220
CNP ASSURANCES	AGOSTINI ANTONIO	140.350
CNP ASSURANCES	AGOSTINI ANTONIO	205.300
CNP ASSURANCES	AGOSTINI ANTONIO	303.726
CNP ASSURANCES	AGOSTINI ANTONIO	736.181
CNP ASSURANCES	AGOSTINI ANTONIO	761.937
CNP ASSURANCES	AGOSTINI ANTONIO	2.372.549
CNP ASSURANCES	AGOSTINI ANTONIO	4.858.000
CNP ASSURANCES	AGOSTINI ANTONIO	5.271.881
CNP DNCA VALUE EUROPE	ROSICA MASSIMO	312.186
CO-OPERATIVE SUPERANNUATION SOCIETY	PENSION PLAN ROSICA MASSIMO	8.327
COHEN & STEERS REAL ASSETS FUND, INC	ROSICA MASSIMO	30.198
COHEN & STEERS, INC	ROSICA MASSIMO	1.389
COHEN&STEERS REAL ASSETS MULTI STRAT FUN	AGOSTINI ANTONIO	188.834
COLISEE IFC 1	AGOSTINI ANTONIO	180.000
COLLEGE RETIREMENT EQUITIES FUND	ROSICA MASSIMO	324.062
COLLEGE RETIREMENT EQUITIES FUND	ROSICA MASSIMO	3.287.329
COLLEGES OF APPLIED ARTS AND TECHNOLOGY	PENSION P AGOSTINI ANTONIO	336.638
COLONIAL FIRST STATE INVESTMENT FUND 50	ROSICA MASSIMO	95.796
COLONIAL FIRST STATE INVESTMENTS LIMITED.	ROSICA MASSIMO	41.824
COLONIAL FIRST STATE INVESTMENTS LIMITED.	ROSICA MASSIMO	159.634

ASSEMBLEA ORDINARIA

10 MAGGIO 2018

Segreteria Societaria - Ufficio Titoli



Unica convocazione

Stampa dell'elenco dei partecipanti

NOME	DELEGATO/ VOTO PER CORRISPONDENZA	NUMERO DI AZIONI TOTALE
COLONIAL FIRST STATE INVESTMENTS LIMITED.	ROSICA MASSIMO	564.192
COLONIAL FIRST STATE INVESTMENTS LIMITED..	AGOSTINI ANTONIO	15.263
COLONIAL FIRST STATE WHOLESALE INDEXED GLOBAL SHARE FUND	ROSICA MASSIMO	116.108
COMMINGLED PEN TR FD INTL(RES.ENHAN.IND)	AGOSTINI ANTONIO	5.388
COMMINGLED PENSION TRUST FUND (INTREPID INTERNATIONAL) OF JPMORGAN CHASE BANK	AGOSTINI ANTONIO	574.138
COMMON TRUST ITALY FUND	ROSICA MASSIMO	2.338.956
COMMONFUND DIRECT SERIES LLC - CF T. ROWE PRICE EURO EQT SERIE	AGOSTINI ANTONIO	536.270
COMMONWEALTH GLOBAL SHARE FUND 29	ROSICA MASSIMO	507
COMMONWEALTH OF MASSACHUSETTS EMPLOYEES DEFERRED COMP PLAN	ROSICA MASSIMO	61.412
COMMONWEALTH SUPERANN CORP ATF ARIA INVESTMENTS TR	ROSICA MASSIMO	208.525
CONAGRA FOODS MASTER PENSION TRUST	ROSICA MASSIMO	189.430
CONCORDE 96	AGOSTINI ANTONIO	39.222
CONNECTICUT GENERAL LIFE INSURANCE COMPA	AGOSTINI ANTONIO	27.271
CONNECTICUT GENERAL LIFE INSURANCE COMPA	AGOSTINI ANTONIO	30.800
CONNECTICUT GENERAL LIFE INSURANCE COMPANY	ROSICA MASSIMO	6.380
CONSOLIDATED EDISON RETIREMENT PLAN	ROSICA MASSIMO	234.291
CONSTRUCTION AND BUILDING UNIONS SUPERAN	AGOSTINI ANTONIO	46.535
CONSTRUCTION AND BUILDING UNIONS SUPERAN	AGOSTINI ANTONIO	221.589
CONSULTING GROUP CAP MARKET	ROSICA MASSIMO	65.054
CONSULTING GROUP CAPITAL MKT	ROSICA MASSIMO	347.885
CORECOMMODITY MANAGEMENT - FOUNDERS ABSOLUTE RETURN MASTER FUND LTD	AGOSTINI ANTONIO	786
CORECOMMODITY MANAGEMENT-FOUNDERS II MASTER FUND LTD.	AGOSTINI ANTONIO	6.863
CORNERSTONE ADVISORS GLOBAL PUBLIC EQUITY FUND	AGOSTINI ANTONIO	33.639
CORONATION FUND MANAGERS PTY LIMITED	ROSICA MASSIMO	11.160
COUNSEL DEFENSIVE GLOBAL EQUITY	AGOSTINI ANTONIO	3.752
COUNTY AND MUNICIPAL GOVERNMENT CAPITAL IMPROVEMENT TRUST FUND	AGOSTINI ANTONIO	28.000
COUNTY EMPLOYEES ANNUITY AND BENEFIT FUND OF COOK COUNTY	ROSICA MASSIMO	37.630
COUNTY EMPLOYEES ANNUITY AND BENEFIT FUND OF COOK COUNTY		

ASSEMBLEA ORDINARIA

10 MAGGIO 2018

Segreteria Societaria - Ufficio Titoli



Unica convocazione

Stampa dell'elenco dei partecipanti

NOME	DELEGATO/ VOTO PER CORRISPONDENZA	NUMERO DI AZIONI TOTALE
	ROSICA MASSIMO	98.997
COUNTY OF LOS ANGELES SAVINGS PLAN	AGOSTINI ANTONIO	111.387
COVA BRUNO LORENZO		2.300
COVEA ACTIONS MONDE	ROSICA MASSIMO	266.730
COVEA ACTIONS RENDEMENT	ROSICA MASSIMO	1.783.115
COVEA FINANCE EUROPE INSTITUTIONNELS II	ROSICA MASSIMO	258.965
CP2F T ROWE PRICE EURO EQ	AGOSTINI ANTONIO	36.509
CPA COP PSERS PSERS ACWI X US INDEX	ROSICA MASSIMO	356.835
CPIIB MAP CAYMAN SPC ACTING ON BEHALF OF AND FOR THE AMOUNT OF SEGREGATED PORTFOLIO DMAPLES CORPORATE SERVICES	AGOSTINI ANTONIO	13.619
CPIIB MAP CAYMAN SPC-SEGREGATED PORTFOLIO H MAPLES CORPORATESERVICES LTD	AGOSTINI ANTONIO	330
CPR AM	AGOSTINI ANTONIO	472.339
CPR EURO HIGH DIVIDEND	AGOSTINI ANTONIO	97.921
CPR EUROLAND	AGOSTINI ANTONIO	555.104
CPR GLOBAL EQUITY ALL REGIME	AGOSTINI ANTONIO	160.000
CPR INVEST-EUROPE SPECIAL SITUATIONS	AGOSTINI ANTONIO	65.182
CRIBARI MARIO		3.500
CRISCIOTTI CRISTINA	PACIFICO RICCARDO	2.700
CROCE MARIA CRISTINA	BINETTI MASSIMO	10
CSAA INSURANCE EXCHANGE	ROSICA MASSIMO	110.109
CTJ RE STANLIB GLOBAL EQ ARR USD	AGOSTINI ANTONIO	222.602
CTJ RE STANLIB GLOBAL EQUITY FD AB	AGOSTINI ANTONIO	26.359
CUSTOM PORTFOLIO SOLUTIONS GLOBAL MAN T	AGOSTINI ANTONIO	28.851
CWIF AEP RET TEMPLETON	ROSICA MASSIMO	25.986
CWUF AEP UNION TEMPLETON	ROSICA MASSIMO	44.734
CX GLOBAL EQUITIES LIMITED - DEAZELEY	AGOSTINI ANTONIO	47
CY5F MONDRIAN INV PRT LTD	ROSICA MASSIMO	196.878
CYBF ATIVO CAPITAL MGMT	ROSICA MASSIMO	21.500
CZ AANDELEN SSGA	AGOSTINI ANTONIO	23.962

ASSEMBLEA ORDINARIA

10 MAGGIO 2018

Segreteria Societaria - Ufficio Titoli



Unica convocazione

Stampa dell'elenco dei partecipanti

NOME	DELEGATO/ VOTO PER CORRISPONDENZA	NUMERO DI AZIONI TOTALE
Capacity Fonds Institutionnel Actions Etrangeres	AGOSTINI ANTONIO	53.072
D&C GOVERNANCE S.R.L.	GARRÌ GERARDINO	1
D'ABBIERI MICHELANGELO		50
D'ATRI MARIANNA	LAPONTE ALBERTO	1
D'ATRI STELLA	GARRÌ GERARDINO	5
DAEC NQ SSGA TAX	ROSICA MASSIMO	1.157
DAEC Q SSGA INTL TC	ROSICA MASSIMO	4.795
DANESI MARIANGELA		1.500
DARWIN DIVERSIFIE 60-80 ACTION	AGOSTINI ANTONIO	11.259
DARWIN DIVERSIFIE 80-100 ACT.	AGOSTINI ANTONIO	32.172
DASSAULT SYSTEM DYNAMIQUE	AGOSTINI ANTONIO	32.047
DB X-TRACKERS	AGOSTINI ANTONIO	912
DB X-TRACKERS	AGOSTINI ANTONIO	22.563
DB X-TRACKERS	AGOSTINI ANTONIO	487.720
DB X-TRACKERS	AGOSTINI ANTONIO	909.696
DB X-TRACKERS	AGOSTINI ANTONIO	948.627
DB X-TRACKERS	AGOSTINI ANTONIO	1.666.433
DB X-TRACKERS	AGOSTINI ANTONIO	4.191.982
DBI FONDS EBB	AGOSTINI ANTONIO	10.452
DBX FTSE DEV EX US COMP FACTOR	AGOSTINI ANTONIO	2.449
DEAM FONDS ZDV 1 SPK	AGOSTINI ANTONIO	28.200
DEAM FONDS ZDV 2 SPK	AGOSTINI ANTONIO	9.630
DEAM-FONDS MMM II MAINZER	AGOSTINI ANTONIO	7.360
DEAWM FIXED MATURITY	AGOSTINI ANTONIO	34.324
DEKA BASISSTRATEGIE FLEXIBEL	AGOSTINI ANTONIO	13.500
DEKA FUND INVESTMENT RE/ A-HORCH-FONDS	AGOSTINI ANTONIO	173.100
DEKA INTERNATIONAL S.A RE DEKA-EURO PAGARANT	AGOSTINI ANTONIO	76.983
DEKA INTERNATIONAL S.A RE DEKALUX-EUROPA		

ASSEMBLEA ORDINARIA

10 MAGGIO 2018

Segreteria Societaria - Ufficio Titoli



Unica convocazione

Stampa dell'elenco dei partecipanti

NOME	DELEGATO/ VOTO PER CORRISPONDENZA	NUMERO DI AZIONI TOTALE
	AGOSTINI ANTONIO	15.834
DEKA INTERNATIONAL S.A. RE DEKA PRIVATE	AGOSTINI ANTONIO	1.600
DEKA INTERNATIONAL S.A. RE DEKA-EUROPAVA	AGOSTINI ANTONIO	21.370
DEKA INTERNATIONAL S.A. RE DEKA-EUROSTOC	AGOSTINI ANTONIO	49.044
DEKA INTERNATIONAL S.A. RE DEKALUX-GLOBA	AGOSTINI ANTONIO	100.000
DEKA INTL S.A GLOBALE AKTIEN LOWRISK	AGOSTINI ANTONIO	16.200
DEKA INV GMBH RE A-ABAL 91-Fonds	AGOSTINI ANTONIO	17.050
DEKA INV GMBH RE DONAU-LCR-FUNDMASTER	AGOSTINI ANTONIO	26.042
DEKA INV RE MKG DEUTSCHLAND BALANCE	AGOSTINI ANTONIO	4.582
DEKA INV. GMBH DEKA MSCI EUROPE UCITS ET	AGOSTINI ANTONIO	91.255
DEKA INV. GMBH RE A-GOLDENE AUE-FONDS	AGOSTINI ANTONIO	8.749
DEKA INV. GMBH RE BAUTZEN FUNDMASTER	AGOSTINI ANTONIO	65.000
DEKA INV. GMBH RE DEKA ST.EUR.50 UCI ETF	AGOSTINI ANTONIO	19.557
DEKA INV. GMBH RE ROLAND MASTERFONDS	AGOSTINI ANTONIO	22.361
DEKA INV. RE A-STENDALER-ROLANDFONDS I	AGOSTINI ANTONIO	30.000
DEKA INVEST - KOMMUNAL EUROLAND BALANCE	AGOSTINI ANTONIO	236.734
DEKA INVEST DEKA EURO STOXX 50 - UCITS	AGOSTINI ANTONIO	18.223
DEKA INVEST DEKA EURO STOXX 50 - UCITS	AGOSTINI ANTONIO	1.359.646
DEKA INVEST DIVIDENDENSTRATEGIE	AGOSTINI ANTONIO	240.357
DEKA INVEST GMBH DRUPA-FONDS	AGOSTINI ANTONIO	860
DEKA INVEST GMBH RE A-MUEHLEN FONDS	AGOSTINI ANTONIO	20.000
DEKA INVEST GMBH RE A-VSA-FONDS	AGOSTINI ANTONIO	55.280
DEKA INVEST GMBH RE AGR DENA	AGOSTINI ANTONIO	10.744
DEKA INVEST GMBH RE BALANCE DYNAMISCH	AGOSTINI ANTONIO	14.100
DEKA INVEST GMBH RE BODENSEE-FONDS	AGOSTINI ANTONIO	2.300
DEKA INVEST GMBH RE DEKA-BAV-FONDS	AGOSTINI ANTONIO	3.425
DEKA INVEST GMBH RE DEKA-BR 85	AGOSTINI ANTONIO	13.954
DEKA INVEST MAULBRONN-STROMBERG-FONDS	AGOSTINI ANTONIO	8.300

ASSEMBLEA ORDINARIA

10 MAGGIO 2018

Segreteria Societaria - Ufficio Titoli



Unica convocazione

Stampa dell'elenco dei partecipanti

NOME	DELEGATO/ VOTO PER CORRISPONDENZA	NUMERO DI AZIONI TOTALE
DEKA INVEST MBH VITUS FIRST VALUE FONDS	AGOSTINI ANTONIO	195.000
DEKA INVEST RE A-CRISPINUS FOND	AGOSTINI ANTONIO	5.000
DEKA INVEST RE DEKA TRUST BALANCED-FONDS	AGOSTINI ANTONIO	16.218
DEKA INVEST RE DEKA-EUROLAND BALANCE	AGOSTINI ANTONIO	467.111
DEKA INVEST RE DEKA-ZMV-FONDS	AGOSTINI ANTONIO	16.000
DEKA INVEST RE KOMMUNAL-TUT-BALANCED -FO	AGOSTINI ANTONIO	782
DEKA INVEST RE PRIVAT VORSORGE AS-FONDS	AGOSTINI ANTONIO	69.486
DEKA INVEST RE/DEKAFUTUR-ERTRAG	AGOSTINI ANTONIO	3.100
DEKA INVEST RE/DEKAFUTUR-WACHSTUM	AGOSTINI ANTONIO	16.563
DEKA INVEST.GMBH RE A-HAM-FONDS	AGOSTINI ANTONIO	4.549
DEKA INVESTGMBH RE MSCI EUROPE LC UCITS	AGOSTINI ANTONIO	14.332
DEKA INVESTMENT GMBH RE A WITTRING LCR F	AGOSTINI ANTONIO	3.650
DEKA INVESTMENT GMBH RE A-AMISIA-FONDS	AGOSTINI ANTONIO	30.000
DEKA INVESTMENT GMBH RE A-ASD FONDS	AGOSTINI ANTONIO	12.000
DEKA INVESTMENT GMBH RE A-GOTHA-FONDS	AGOSTINI ANTONIO	16.400
DEKA INVESTMENT GMBH RE A-KSK FULDA-FOND	AGOSTINI ANTONIO	40.000
DEKA INVESTMENT GMBH RE A-SKGO-FONDS	AGOSTINI ANTONIO	6.384
DEKA INVESTMENT GMBH RE A-SKGO-FONDS	AGOSTINI ANTONIO	7.386
DEKA INVESTMENT GMBH RE AUW-FONDS	AGOSTINI ANTONIO	6.740
DEKA INVESTMENT GMBH RE AWB-ES-FONDS	AGOSTINI ANTONIO	1.496
DEKA INVESTMENT GMBH RE DEKA BIV-B	AGOSTINI ANTONIO	638
DEKA INVESTMENT GMBH RE DEKA BIV-B	AGOSTINI ANTONIO	4.196
DEKA INVESTMENT GMBH RE DEKA KSG FONDS	AGOSTINI ANTONIO	2.377
DEKA INVESTMENT GMBH RE DEKA VALUE PLUS	AGOSTINI ANTONIO	72.034
DEKA INVESTMENT GMBH RE DEKA-BASIS	AGOSTINI ANTONIO	9.000
DEKA INVESTMENT GMBH RE DEKA-BR 100	AGOSTINI ANTONIO	245.230
DEKA INVESTMENT GMBH RE DEKA-BR 20	AGOSTINI ANTONIO	1.408
DEKA INVESTMENT GMBH RE DEKA-BR 35		

ASSEMBLEA ORDINARIA

10 MAGGIO 2018

Segreteria Societaria - Ufficio Titoli



Unica convocazione

Stampa dell'elenco dei partecipanti

NOME	DELEGATO/ VOTO PER CORRISPONDENZA	NUMERO DI AZIONI TOTALE
	AGOSTINI ANTONIO	37.572
DEKA INVESTMENT GMBH RE DEKA-BR 55	AGOSTINI ANTONIO	8.171
DEKA INVESTMENT GMBH RE DEKA-BR 75	AGOSTINI ANTONIO	19.405
DEKA INVESTMENT GMBH RE DEKA-DIVIDEND VA	AGOSTINI ANTONIO	89.226
DEKA INVESTMENT GMBH RE DEKA-EUROPABOND	AGOSTINI ANTONIO	180.934
DEKA INVESTMENT GMBH RE DEKA-MULTIASSET INCOME	AGOSTINI ANTONIO	185.000
DEKA INVESTMENT GMBH RE DEKAFUTUR-CHANCE	AGOSTINI ANTONIO	17.000
DEKA INVESTMENT GMBH RE DEKAFUTUR-CHANCE	AGOSTINI ANTONIO	24.880
DEKA INVESTMENT GMBH RE DOHAMUN-FONDS DER IHK ZU DORTMUND	AGOSTINI ANTONIO	900
DEKA INVESTMENT GMBH RE LANDSBERG-FONDS	AGOSTINI ANTONIO	10.900
DEKA INVESTMENT GMBH RE PRODEKA	AGOSTINI ANTONIO	144.000
DEKA INVESTMENT GMBH RE S BROKER 1 FONDS	AGOSTINI ANTONIO	10.700
DEKA INVESTMENT GMBH RE VER 03-FONDS	AGOSTINI ANTONIO	1.599
DEKA INVESTMENT GMBH RE WESPA-MASTERFOND	AGOSTINI ANTONIO	57.700
DEKA INVESTMENT MBH RE PKBMF	AGOSTINI ANTONIO	19.000
DEKA KIRCHHEIM UNTER TECK FONDS	AGOSTINI ANTONIO	1.600
DEKA MASTER HAEK I	AGOSTINI ANTONIO	48.913
DEKA MASTER HAEK I	AGOSTINI ANTONIO	131.782
DELI GROUP FOOD	ROSICA MASSIMO	720
DELL'ABATE OTTAVIA	DI PIERRI MARICA	2
DELTASHARES S+P INTERNATIONAL MANAGED RISK ETF	AGOSTINI ANTONIO	37.837
DELUXE CORPORATION MASTER TRUST	ROSICA MASSIMO	58.504
DEP QF SSGA NONUS EQUITY B1	ROSICA MASSIMO	11.378
DEP QF SSGA NONUS EQUITY B2	ROSICA MASSIMO	9.953
DEP QF SSGA NONUS EQUITY H1	ROSICA MASSIMO	10.174
DEP QF SSGA NONUS EQUITY R2	ROSICA MASSIMO	17.646
DEPARTMENT OF STATE LANDS	ROSICA MASSIMO	136.566
DESJARDINS TACTICAL BALANCED FUND	AGOSTINI ANTONIO	3.839

ASSEMBLEA ORDINARIA

10 MAGGIO 2018

Segreteria Societaria - Ufficio Titoli



Unica convocazione

Stampa dell'elenco dei partecipanti

NOME	DELEGATO/ VOTO PER CORRISPONDENZA	NUMERO DI AZIONI TOTALE
DEUTSCHE ASS MGMT INVEST. MIT TEILGESE. FOR FIX INC AND ALT	AGOSTINI ANTONIO	32.374
DEUTSCHE ASSET AND WEALTH MANAGEMENT INVESTMENT GMBH ON BEHALF FONDS DCG EQ	AGOSTINI ANTONIO	23.939
DEUTSCHE ASSET MNGM INV GMBH FOR ALBATROS FONDS OP	AGOSTINI ANTONIO	7.599
DEUTSCHE ASSET MNGM INV GMBH FOR DEAM FONDS AVD 2	AGOSTINI ANTONIO	6.985
DEUTSCHE ASSET MNGM INV GMBH FOR DEAM FONDS BBR1	AGOSTINI ANTONIO	43.200
DEUTSCHE ASSET MNGM INV GMBH FOR DEAM FONDS BBS	AGOSTINI ANTONIO	14.600
DEUTSCHE ASSET MNGM INV GMBH FOR DEAM FONDS NRRR	AGOSTINI ANTONIO	10.500
DEUTSCHE ASSET MNGM INV GMBH FOR DEAM FONDS PKN 2	AGOSTINI ANTONIO	192.758
DEUTSCHE ASSET MNGM INV GMBH FOR DEAM FONDS PKN 2	AGOSTINI ANTONIO	306.453
DEUTSCHE ASSET MNGM INV GMBH FOR DEAM-FONDS BG 2	AGOSTINI ANTONIO	8.000
DEUTSCHE ASSET MNGM INV GMBH FOR DEAM-FONDS BPT	AGOSTINI ANTONIO	296.100
DEUTSCHE ASSET MNGM INV GMBH FOR DEAM-FONDS CPT	AGOSTINI ANTONIO	20.000
DEUTSCHE ASSET MNGM INV GMBH FOR DEAM-FONDS FES	AGOSTINI ANTONIO	25.000
DEUTSCHE ASSET MNGM INV GMBH FOR DEAM-FONDS GSK 1	AGOSTINI ANTONIO	27.000
DEUTSCHE ASSET MNGM INV GMBH FOR DEAM-FONDS PAL 1	AGOSTINI ANTONIO	22.000
DEUTSCHE ASSET MNGM INV GMBH FOR DEAM-FONDS PG EQ	AGOSTINI ANTONIO	77.747
DEUTSCHE ASSET MNGM INV GMBH FOR DEAM-FONDS PPC EQ	AGOSTINI ANTONIO	44.104
DEUTSCHE ASSET MNGM INV GMBH FOR DEAM-FONDS PPC GEQ	AGOSTINI ANTONIO	7.148
DEUTSCHE ASSET MNGM INV GMBH FOR DEAWM-FONDS BW GERMANY	AGOSTINI ANTONIO	9.700
DEUTSCHE ASSET MNGM INV GMBH FOR GCB PENSION FUND GERMANY	AGOSTINI ANTONIO	25.966
DEUTSCHE ASSET MNGM INV GMBH FOR LOEWEN AKTIENFONDS	AGOSTINI ANTONIO	30.000
DEUTSCHE ASSET MNGM INV GMBH FOR MULTI-INDEX EQUITY FUND	AGOSTINI ANTONIO	18.076
DEUTSCHE ASSET MNGM INV GMBH FOR OPPENHEIM DYNAMIC EUROPE BAL	AGOSTINI ANTONIO	27.259
DEUTSCHE ASSET MNGM INV GMBH FOR STIFTUNGSFONDS SVC 1	AGOSTINI ANTONIO	9.062
DEUTSCHE ASSET MNGM INV GMBH FOR STIFTUNGSFONDS SVOP	AGOSTINI ANTONIO	14.441
DEUTSCHE ASSET MNGM INV GMBH FOR VERMOEGENSMNGM RENDITE OP	AGOSTINI ANTONIO	69.166
DEUTSCHE ASSET MNGM S.A. FOR ARERO - DER WELTFONDS	AGOSTINI ANTONIO	34.569
DEUTSCHE ASSET MNGM S.A. FOR DWS ETOILE		

ASSEMBLEA ORDINARIA

10 MAGGIO 2018

Segreteria Societaria - Ufficio Titoli



Unica convocazione

Stampa dell'elenco dei partecipanti

NOME	DELEGATO/ VOTO PER CORRISPONDENZA	NUMERO DI AZIONI TOTALE
	AGOSTINI ANTONIO	12.051
DEUTSCHE AST MGMNT INVEST GMBH FR DEUTSCH AM QUANT EQ EUROLAND	AGOSTINI ANTONIO	61.449
DEUTSCHE EAFE EQUITY INDEX FUND	AGOSTINI ANTONIO	8.862
DEUTSCHE GLOBAL INCOME BUILDER FUND	AGOSTINI ANTONIO	65.074
DEUTSCHE GLOBAL INCOME BUILDER VIP	AGOSTINI ANTONIO	11.750
DEUTSCHE INVEST II	AGOSTINI ANTONIO	681.800
DEUTSCHE XTRK MSCI EMU HDG EQ ETF	AGOSTINI ANTONIO	20.176
DEUTSCHE XTRK MSCI STH EUR HDG ETF	AGOSTINI ANTONIO	1.245
DEUTSCHE XTRKS MSCI ALL WORLD HDG	AGOSTINI ANTONIO	14.435
DEUTSCHE XTRKS MSCI EAFE CCYHDG	AGOSTINI ANTONIO	996.974
DEUTSCHE XTRKS MSCI EURO CCYHDG	AGOSTINI ANTONIO	408.459
DEVELOPED INTERNATIONAL EQUITY SELECT ETF	AGOSTINI ANTONIO	2.305
DEXIA PENSION FUND (DEXIA ASSET MANAGEME	AGOSTINI ANTONIO	2.162
DFI LP EQUITY (PASSIVE)	ROSICA MASSIMO	872
DI TEODORO VITO		93
DI TOMMASO SERGIO		2.350
DIGNITY HEALTH	AGOSTINI ANTONIO	108.116
DIGNITY HEALTH RETIREMENT PLAN TRUST	AGOSTINI ANTONIO	149.715
DILL COFONDS	AGOSTINI ANTONIO	26.000
DIOCESE OF VENICE PENSION PLAN AND TRUST	AGOSTINI ANTONIO	9.484
DIVERSIFIE ACTIONS 50-65 DU CD	AGOSTINI ANTONIO	23.564
DIVERSIFIED MARKETS (2010) POOLED FUND TRUST	AGOSTINI ANTONIO	26.095
DNCA INVEST	ROSICA MASSIMO	890.000
DNCA INVEST	ROSICA MASSIMO	1.883.001
DNCA MF VALUE EUROPE	ROSICA MASSIMO	251.000
DNCA VALUE EUROPE	ROSICA MASSIMO	1.771.890
DO1F DOMTAR TWEEDY BROWNE	ROSICA MASSIMO	25.000
DOCF DOCF MONDRAIN	AGOSTINI ANTONIO	73.197

ASSEMBLEA ORDINARIA

10 MAGGIO 2018

Segreteria Societaria - Ufficio Titoli



Unica convocazione

Stampa dell'elenco dei partecipanti

NOME	DELEGATO/ VOTO PER CORRISPONDENZA	NUMERO DI AZIONI TOTALE
DODDINGTON GLOBAL FUND LLC	ROSICA MASSIMO	228.444
DOMINION RESOURCES INC. MASTER TRUST	ROSICA MASSIMO	123.182
DORI CARLO	DORI CARLO	1.120
DOUBLE BLACK DIAMOND OFFSHORE LTD.	AGOSTINI ANTONIO	519.715
DOW NL BRANDES	ROSICA MASSIMO	248.688
DPAM CAP EQU EMU INDEX	ROSICA MASSIMO	609.634
DPAM CAPITAL B EQUITIES EUROPE INDEX	ROSICA MASSIMO	222.594
DPAM DBI-RTD EQUITIES EMU	ROSICA MASSIMO	107.825
DREYFUS INTERNATIONAL STOCK INDEX FUND	AGOSTINI ANTONIO	102.527
DRMA LTD	AGOSTINI ANTONIO	137.159
DRXF FRANKLIN INTL	ROSICA MASSIMO	78.836
DT INTERNATIONAL STOCK INDEX FUND ONE	AGOSTINI ANTONIO	184.898
DUKE ENERGY CORPORATION MASTER RETIREMENT TRUST	ROSICA MASSIMO	90.516
DUKE ENERGY QUALIFIED NUCLEAR DECOMMISSIONING	ROSICA MASSIMO	58.430
DUPONT PENSION TRUST	AGOSTINI ANTONIO	12.716
DVHF DIV RSK HI DIV GL EQ	AGOSTINI ANTONIO	1.254
DYNASTY INVEST, LTD	ROSICA MASSIMO	4.959
Deka A-DIM-Wetzlar-Fonds	AGOSTINI ANTONIO	8.071
Deka Invest. A-Nordhausen 2-Fonds	AGOSTINI ANTONIO	5.657
EAST BAY MUNICIPAL UTILITY DISTRICT	ROSICA MASSIMO	91.629
EAST RIDING PENSION FUND	ROSICA MASSIMO	233.805
EAST RIDING PENSION FUND	AGOSTINI ANTONIO	120.000
EATON VANCE TAX-MANAGED GLOBAL BUY-WRITE OPPORTUNITIES FUND	AGOSTINI ANTONIO	351.386
ECBSEG	ROSICA MASSIMO	100.847
ECOFI ACTIONS SCR	AGOSTINI ANTONIO	24.116
EDINBURGH PARTNERS GLOBAL OPPORTUNITY TRUST PLC	AGOSTINI ANTONIO	297.051
EDINBURGH PARTNERS OPPORTUNITIES FUND PLC	AGOSTINI ANTONIO	2.211
EDINBURGH PARTNERS OPPORTUNITIES FUND PLC		

ASSEMBLEA ORDINARIA

10 MAGGIO 2018

Segreteria Societaria - Ufficio Titoli



Unica convocazione

Stampa dell'elenco dei partecipanti

NOME	DELEGATO/ VOTO PER CORRISPONDENZA	NUMERO DI AZIONI TOTALE
	AGOSTINI ANTONIO	7.947
EDINBURGH PARTNERS OPPORTUNITIES FUND PLC	AGOSTINI ANTONIO	114.527
EDINBURGH PARTNERS OPPORTUNITIES FUND PLC	AGOSTINI ANTONIO	170.590
EGEPARGNE 2	AGOSTINI ANTONIO	34.265
ELECTRICAL WORKERS LOCAL NO 26 PENSION TRUST FUND	AGOSTINI ANTONIO	59.796
ELITE INTER-PHARMACTIONS	AGOSTINI ANTONIO	67.101
EMERGENCY SERVICES SUPERANNUATION SCHEME	ROSICA MASSIMO	9.120
EMPLOYEES RETIREMENT FUND OF THE CITY OF DALLAS	ROSICA MASSIMO	21.150
EMPLOYEES RETIREMENT FUND OF THE CITY OF DALLAS	AGOSTINI ANTONIO	46.964
EMPLOYEES RETIREMENT SYSTEM OF TEXAS	AGOSTINI ANTONIO	376.301
EMPLOYEES' RETIREMENT FUND OF THE CITY OF FORT WORTH	ROSICA MASSIMO	160.156
ENERGY INSURANCE MUTUAL LIMITED	ROSICA MASSIMO	13.905
ENERGY INSURANCE MUTUAL LIMITED	AGOSTINI ANTONIO	35.532
ENHANCED INDEX INTERNATIONAL SHARE FUND	AGOSTINI ANTONIO	65.185
ENSIGN PEAK OSAM INTL EQUITY	AGOSTINI ANTONIO	90.952
EPARGNE EQUILIBRE FCPE	AGOSTINI ANTONIO	24.310
EPARGNE PRUDENCE THALES	AGOSTINI ANTONIO	55.630
EPS	ROSICA MASSIMO	5.050
EPS	ROSICA MASSIMO	14.896
EPS	ROSICA MASSIMO	50.157
EQ ADV TRUST-EQ/OPPENHEIMER	AGOSTINI ANTONIO	629.652
EQ ADVISORS TRUST - ATM INTERNATIONAL MA	ROSICA MASSIMO	175.189
EQ ADVISORS TRUST - ATM INTERNATIONAL MA	AGOSTINI ANTONIO	74.696
EQ ADVISORS TRUST - AXA INTERNATIONAL CORE MANAGED VOLATILITY PORTFOLIO	ROSICA MASSIMO	145.655
EQ ADVISORS TRUST - AXA INTERNATIONAL CORE MANAGED VOLATILITY PORTFOLIO	ROSICA MASSIMO	207.600
EQ ADVISORS TRUST-AXA GLOBAL EQ MANAGED	ROSICA MASSIMO	112.734
EQ ADVISORS TRUST-AXA INTL.MANAGED VOLAT	ROSICA MASSIMO	340.726
EQ ADVISORS TRUST: EQ/PUTNAM INTERNA	ROSICA MASSIMO	228.236

ASSEMBLEA ORDINARIA

10 MAGGIO 2018

Segreteria Societaria - Ufficio Titoli



Unica convocazione

Stampa dell'elenco dei partecipanti

NOME	DELEGATO/ VOTO PER CORRISPONDENZA	NUMERO DI AZIONI TOTALE
EQ.ADVISORS TR AXA TEMPLE GLOB EQ M VO P	ROSICA MASSIMO	27.667
EQ.ADVISORS TR AXA TEMPLE GLOB EQ M VO P	ROSICA MASSIMO	170.086
EQ.ADVISORS TRUST-AXA NATURAL RESOURCES	AGOSTINI ANTONIO	20.075
EQ.ADVISORS TRUST-AXA/AB DYNAMIC GROWTH	AGOSTINI ANTONIO	21.734
EQ.ADVISORS TRUST-AXA/AB DYNAMIC GROWTH	AGOSTINI ANTONIO	96.079
EQUIPSUPER	AGOSTINI ANTONIO	74.936
ERGOS OFFSHORE I LTD CO HARNEYS CORPORATE SERVICES	AGOSTINI ANTONIO	2
ERIKA GLAZER	AGOSTINI ANTONIO	11.200
ERRICO ROBERTO	JONES PETER ST JOHN	5
ERYF ATIVO CAPITAL	ROSICA MASSIMO	3.620
ESPS EDF EGS MFS	ROSICA MASSIMO	43.159
ETOILE ACTIONS RENDEMENT	AGOSTINI ANTONIO	13
ETOILE ENERGIE EUROPE	AGOSTINI ANTONIO	14
ETOILE GESTION	AGOSTINI ANTONIO	15
ETOILE MATIERES PREMIERES	AGOSTINI ANTONIO	72.214
ETOILE SECTORIELLE EUROPE	AGOSTINI ANTONIO	13
EULER HERMES PATRIMONIA	ROSICA MASSIMO	454.866
EURIZON AZIONI AREA EURO	TREVISAN DARIO	43.341
EURIZON AZIONI ITALIA	TREVISAN DARIO	137.000
EURIZON AZIONI ITALIA	TREVISAN DARIO	908.659
EURIZON GLOBAL MULTIASET SELECTION SETTEMBRE 2022	TREVISAN DARIO	17.300
EURIZON PIR ITALIA AZIONI	TREVISAN DARIO	82.780
EURIZON PROGETTO ITALIA 40	TREVISAN DARIO	864.540
EURIZON PROGETTO ITALIA 70	TREVISAN DARIO	788.870
EURO EX-UK ALPHA TITLS FUND B	ROSICA MASSIMO	8.999
EURO VALEUR M	AGOSTINI ANTONIO	596.442
EUROPEAN EQUITY FUND OF KOKUSAI TRUST INTERTRUST TRUSTEES	AGOSTINI ANTONIO	35.745
EUROPEEX-CONTROVERSIAL WEAPONS EQUITY INDEX FUND B		

ASSEMBLEA ORDINARIA

10 MAGGIO 2018

Segreteria Societaria - Ufficio Titoli



Unica convocazione

Stampa dell'elenco dei partecipanti

NOME	DELEGATO/ VOTO PER CORRISPONDENZA	NUMERO DI AZIONI TOTALE
	ROSICA MASSIMO	357.262
EV CORP ABSOLUTE DIV INC	AGOSTINI ANTONIO	2.341
EVIAN A EQUILIBRE	AGOSTINI ANTONIO	11.958
EVOLUTIS	AGOSTINI ANTONIO	192.473
EXELON CORPORATION DEF CONTRIBUTION RET PLANS MASTER TR	ROSICA MASSIMO	139.480
EXELON CORPORATION EMPLOYEES BENEFIT TRUST FOR MNG EMPL	ROSICA MASSIMO	37.709
EXELON CORPORATION NUCLEAR DECOMMISSION TRUST - NON TAX QUAL	ROSICA MASSIMO	836
EXELON CORPORATION PENSION MASTER RETIREMENT TRUST	ROSICA MASSIMO	510.663
EXELON FITZPATRICK NONQUALIFIED FUND	ROSICA MASSIMO	26.862
EXELON FITZPATRICK QUALIFIED FUND	ROSICA MASSIMO	1.763
EXELON PEACH BOTTOM UNIT 1 QUALIFIED FUND	ROSICA MASSIMO	1.551
F F M 26	ROSICA MASSIMO	1.469
FAMEM F	ROSICA MASSIMO	1.091
FAMILY INVESTMENTS CHILD TRUST FUND	ROSICA MASSIMO	71.835
FAMILY INVESTMENTS GLOBAL ICVC FAMILY BALANCED INT FUND	ROSICA MASSIMO	54.026
FARMERS GROUP INC 401 K SAVINGS PLAN	ROSICA MASSIMO	263.746
FAZIO ALFREDO		2
FC CARPIMKO	AGOSTINI ANTONIO	86.961
FCM INTERNATIONAL LLC	ROSICA MASSIMO	4.457
FCP 6347	ROSICA MASSIMO	1.527
FCP AFER ACTIONS EURO	AGOSTINI ANTONIO	3.377.934
FCP AG2R LA MONDIALE ACT EUROPE ISR	AGOSTINI ANTONIO	710.000
FCP ALM ACT ZONE EUR ISR	AGOSTINI ANTONIO	2.700.000
FCP ALM ACTIONS EURO	AGOSTINI ANTONIO	1.124.301
FCP AMUNDI ACTIONS EUROPE ISR	AGOSTINI ANTONIO	42.301
FCP AMUNDI ACTIONS FRANCE ISR	AGOSTINI ANTONIO	15.097
FCP AMUNDI ACTIONS RESSOURCES NATURELLES	AGOSTINI ANTONIO	15
FCP AMUNDI ACTIONS RESTRUCTURATIONS	AGOSTINI ANTONIO	878.721

ASSEMBLEA ORDINARIA

10 MAGGIO 2018

Segreteria Societaria - Ufficio Titoli



Unica convocazione

Stampa dell'elenco dei partecipanti

NOME	DELEGATO/ VOTO PER CORRISPONDENZA	NUMERO DI AZIONI TOTALE
FCP AMUNDI EUROPE MONDE	AGOSTINI ANTONIO	10.463
FCP AMUNDI HORIZON	AGOSTINI ANTONIO	263.318
FCP AMUNDI PULSACTIONS	AGOSTINI ANTONIO	381.393
FCP AMUNDI RENDEMENT PLUS	AGOSTINI ANTONIO	177.998
FCP ARCA FLORILEGE	AGOSTINI ANTONIO	50.000
FCP ARPEGE ACTIONS	ROSICA MASSIMO	10.500
FCP ASSOC GROUPE SAINT SAUVEUR	ROSICA MASSIMO	1.782
FCP ASTORG CROISSANCE LARGE CAP EURO	AGOSTINI ANTONIO	81.997
FCP ASTORG FLEXIBLE ALLOCATION	AGOSTINI ANTONIO	61.881
FCP AVENIR ALIZES	ROSICA MASSIMO	920
FCP AVIVA INVESTORS RESERVE EUROPE	AGOSTINI ANTONIO	1.045.822
FCP BEL VAL	ROSICA MASSIMO	50.000
FCP BERRI ACTIONS	AGOSTINI ANTONIO	107.321
FCP BNP PARIBAS ACTIONS EUROLAND	AGOSTINI ANTONIO	307.763
FCP BNP PARIBAS ACTIONS EUROPE	AGOSTINI ANTONIO	11.024
FCP BOURBON 1	AGOSTINI ANTONIO	90.000
FCP BOURBON 4	AGOSTINI ANTONIO	38.484
FCP BRONGNIART AVENIR	ROSICA MASSIMO	68.000
FCP BRONGNIART RENDEMENT	ROSICA MASSIMO	240.000
FCP BROUARDEL AVENIR	ROSICA MASSIMO	6.000
FCP C ET A	ROSICA MASSIMO	1.500
FCP C.A.A.A. 68	ROSICA MASSIMO	716
FCP CAGNI	ROSICA MASSIMO	7.000
FCP CAMGEST VALEURS EURO	AGOSTINI ANTONIO	591.365
FCP CAMGEST.SIT.SPECIAL.	AGOSTINI ANTONIO	90.012
FCP CAPSUGEL	ROSICA MASSIMO	3.000
FCP CARPIMKO EUROPE	AGOSTINI ANTONIO	135.687
FCP CAVEC GROUPAMA DIVERSIFIE		

ASSEMBLEA ORDINARIA

10 MAGGIO 2018

Segreteria Societaria - Ufficio Titoli



Unica convocazione

Stampa dell'elenco dei partecipanti

NOME	DELEGATO/ VOTO PER CORRISPONDENZA	NUMERO DI AZIONI TOTALE
	AGOSTINI ANTONIO	75.280
FCP CH RIVER LABORATOIRES FRANCE	ROSICA MASSIMO	2.624
FCP CM-CIC EURO ACTIONS	ROSICA MASSIMO	180.261
FCP CNP GGR	AGOSTINI ANTONIO	9.645
FCP COLOMBES 6	AGOSTINI ANTONIO	115.968
FCP CONGREGATION DES SOEURS DE LA CROIX	ROSICA MASSIMO	373
FCP COVEA FINANCE ACTI EUROPE	ROSICA MASSIMO	497.780
FCP COVEA FINANCE ACTIONS EUROPE	INSTIT II ROSICA MASSIMO	974.778
FCP COVEA FINANCE INVESTISSEMENT	ROSICA MASSIMO	485.130
FCP CPR ACTIVE EUROPE	AGOSTINI ANTONIO	105.238
FCP CPR CONSOMMATEUR ACTIONNAIRE	AGOSTINI ANTONIO	21.106
FCP CPR EUROLAND PREMIUM	AGOSTINI ANTONIO	227.734
FCP CPR EUROPE NOUVELLE	AGOSTINI ANTONIO	631.103
FCP CRYOSTAR FRANCE	ROSICA MASSIMO	502
FCP DAY SOLVAY	ROSICA MASSIMO	9.900
FCP DEPRAT RENDEMENT	ROSICA MASSIMO	14.000
FCP DIATEC	ROSICA MASSIMO	4.400
FCP DORVAL CONVICTIONS	AGOSTINI ANTONIO	180.790
FCP DORVAL CONVICTIONS PEA	AGOSTINI ANTONIO	37.418
FCP ECUREUIL RETRAITE EURO ACTIONS 4	AGOSTINI ANTONIO	130.000
FCP EPSON FRANCE DIVERSIFIE	ROSICA MASSIMO	3.000
FCP EPTA	ROSICA MASSIMO	3.317
FCP ERAFP ACTIONS EUROS4 EDRAM	AGOSTINI ANTONIO	3.706.300
FCP ERISA DIVERSIFIE 2	AGOSTINI ANTONIO	100.000
FCP ES GESTION EQUILIBRE	ROSICA MASSIMO	171.330
FCP ES TEMPERE	ROSICA MASSIMO	21.000
FCP ESSO DIVERSIFIE	ROSICA MASSIMO	40.000
FCP EUROP ASSISTANCE DIVERSIFIE	ROSICA MASSIMO	1.160

ASSEMBLEA ORDINARIA

10 MAGGIO 2018

Segreteria Societaria - Ufficio Titoli



Unica convocazione

Stampa dell'elenco dei partecipanti

NOME	DELEGATO/ VOTO PER CORRISPONDENZA	NUMERO DI AZIONI TOTALE
FCP FACE	ROSICA MASSIMO	667
FCP FAMILLE GOETSCHY	ROSICA MASSIMO	449
FCP FDRN AMUNDI	AGOSTINI ANTONIO	49.271
FCP FEDERAL CROISSANCE	AGOSTINI ANTONIO	188.000
FCP FEDERAL OPTIMAL	AGOSTINI ANTONIO	129.600
FCP GAILLON 130 30	ROSICA MASSIMO	24.934
FCP GAILLON RENDEMENT	ROSICA MASSIMO	35.000
FCP GAILLON RENDEMENT	ROSICA MASSIMO	157.824
FCP GAN EUROSTRATEGIE	AGOSTINI ANTONIO	26.427
FCP GAN FRANCE SELECT	AGOSTINI ANTONIO	20.996
FCP GERISO	AGOSTINI ANTONIO	8.078
FCP GESTION PLACEMENT 1	ROSICA MASSIMO	743
FCP GR.NORD EST ACTIONS	AGOSTINI ANTONIO	28.620
FCP GROUPAMA CR ACTIONS EUROS	AGOSTINI ANTONIO	32.861
FCP GROUPAMA CR GENOVA 1	AGOSTINI ANTONIO	67.079
FCP GROUPAMA GRAND EST	AGOSTINI ANTONIO	8.707
FCP GROUPE FORD FRANCE	ROSICA MASSIMO	3.700
FCP GUTENBERG	ROSICA MASSIMO	2.377
FCP HAMELIN DIVERSIFIE FLEX I	AGOSTINI ANTONIO	27.000
FCP HAMELIN DIVERSIFIE FLEX II	AGOSTINI ANTONIO	24.530
FCP HSBC DYNAFLEXIBLE	AGOSTINI ANTONIO	190.953
FCP ICARE	AGOSTINI ANTONIO	104.409
FCP IRCOM RETRAITE DIVERSIFIE	AGOSTINI ANTONIO	87.740
FCP JCD FIVE	ROSICA MASSIMO	5.500
FCP JET SERVICES	ROSICA MASSIMO	10.000
FCP JPA	ROSICA MASSIMO	4.200
FCP MAM EUROPA SELECT	AGOSTINI ANTONIO	75.000
FCP MAM OPTIMA 25 125		

ASSEMBLEA ORDINARIA

10 MAGGIO 2018

Segreteria Societaria - Ufficio Titoli



Unica convocazione

Stampa dell'elenco dei partecipanti

NOME	DELEGATO/ VOTO PER CORRISPONDENZA	NUMERO DI AZIONI TOTALE
	AGOSTINI ANTONIO	50.000
FCP MAM TERRA NOSTRA	AGOSTINI ANTONIO	4.000
FCP MICHELET UK TUNNEL	AGOSTINI ANTONIO	36.532
FCP NATEXIS PERFORMANCE 9	AGOSTINI ANTONIO	42.694
FCP NATIXIS IONIS	AGOSTINI ANTONIO	15.792
FCP OFFENSIF AIR LIQUIDE EXPANS	ROSICA MASSIMO	15.625
FCP PALATINE ACTIONS EUROPE	AGOSTINI ANTONIO	35.000
FCP PARIS VAL DE LOIRE ACTIONS EURO	AGOSTINI ANTONIO	34.647
FCP PATRIMOINE PLACEMENT 2	ROSICA MASSIMO	653
FCP PATRIMOINE PLACEMENT 3	ROSICA MASSIMO	2.174
FCP PATRIMOINE PLACEMENT 5	ROSICA MASSIMO	1.036
FCP PIPE LINE SUD EUROPEEN	ROSICA MASSIMO	2.479
FCP PORT ROYAL EQUILIBRE	AGOSTINI ANTONIO	46.892
FCP PORTFOLIO LCR ACTIONS	AGOSTINI ANTONIO	16.285
FCP PREDICA ISR MONDE	AGOSTINI ANTONIO	15.142
FCP PRIEURE MARQUET	ROSICA MASSIMO	1.697
FCP PYRENEES GLOBAL	ROSICA MASSIMO	8.000
FCP REGARD SEL.ACT EURO.	AGOSTINI ANTONIO	260.000
FCP RSI EURO P	AGOSTINI ANTONIO	463.851
FCP SAINT ARBOGAST	ROSICA MASSIMO	1.611
FCP SAINT MARTIN N1	AGOSTINI ANTONIO	111.698
FCP SAKKARAH 6	AGOSTINI ANTONIO	50.000
FCP SCORE 2012	ROSICA MASSIMO	1.465
FCP SCORE 620	ROSICA MASSIMO	692
FCP SCORE AD BESANCON	ROSICA MASSIMO	792
FCP SCORE AUMEX	ROSICA MASSIMO	1.776
FCP SCORE GALIEN	ROSICA MASSIMO	2.831
FCP SCORE IMPALA	ROSICA MASSIMO	1.334

ASSEMBLEA ORDINARIA

10 MAGGIO 2018

Segreteria Societaria - Ufficio Titoli



Unica convocazione

Stampa dell'elenco dei partecipanti

NOME	DELEGATO/ VOTO PER CORRISPONDENZA	NUMERO DI AZIONI TOTALE
FCP SCORE M A R S	ROSICA MASSIMO	83
FCP SCORE M O	ROSICA MASSIMO	643
FCP SCORE MARIE JOSEPH	ROSICA MASSIMO	2.467
FCP SCORE ORMESSON	ROSICA MASSIMO	2.320
FCP SCORE PILLAUD	ROSICA MASSIMO	849
FCP SCORE SAINT JOSEPH	ROSICA MASSIMO	575
FCP SCORE SAXE	ROSICA MASSIMO	3.121
FCP SCORE SIGMA	ROSICA MASSIMO	3.810
FCP SCORE THANRY	ROSICA MASSIMO	606
FCP SEQUOIA	ROSICA MASSIMO	2.000
FCP SERENIS ALLEGRO 1120	ROSICA MASSIMO	20.000
FCP SERENIS MEZZO 1112	ROSICA MASSIMO	3.900
FCP SYCOMORE L/S MARKET NEUTRAL	AGOSTINI ANTONIO	43.000
FCP TERRE D'AVENIR EQUILIBRE	AGOSTINI ANTONIO	36.885
FCP TRANSAT PATRIMOINE 2	ROSICA MASSIMO	120.000
FCP TROUVU	ROSICA MASSIMO	217
FCP UBS F EURO OPPORT UNCON PEA EUR	AGOSTINI ANTONIO	39.636
FCP UEM DIVERSIFICATION	ROSICA MASSIMO	643
FCP UNION EUROPE	ROSICA MASSIMO	682.600
FCP UNION FRANCE	ROSICA MASSIMO	164.443
FCP UNION LONG SHORT EUROPE	ROSICA MASSIMO	55.593
FCP VILLIERS ALLEGRO	AGOSTINI ANTONIO	220.301
FCP VILLIERS DIAPASON	AGOSTINI ANTONIO	30.578
FCP WALLON	AGOSTINI ANTONIO	55.863
FCPE ACCOR DIVERSIFIE	ROSICA MASSIMO	4.351
FCPE AI DIVERSIFIE	ROSICA MASSIMO	2.245
FCPE AMUNDI LABEL DYNAMIQUE	AGOSTINI ANTONIO	37.236
FCPE AMUNDI LABEL EQUILIBRE		

ASSEMBLEA ORDINARIA

10 MAGGIO 2018

Segreteria Societaria - Ufficio Titoli



Unica convocazione

Stampa dell'elenco dei partecipanti

NOME	DELEGATO/ VOTO PER CORRISPONDENZA	NUMERO DI AZIONI TOTALE
	AGOSTINI ANTONIO	39.701
FCPE AMUNDI LABEL PRUDENCE	AGOSTINI ANTONIO	22.494
FCPE AMUNDI PREM PATRIMOINE	AGOSTINI ANTONIO	190.560
FCPE AMUNDI RESA ACTIONS EURO	AGOSTINI ANTONIO	246.418
FCPE AMUNDI RESA ACTIONS EUROPE	AGOSTINI ANTONIO	5.685
FCPE AMUNDI RESA ACTIONS FRANCE	AGOSTINI ANTONIO	47.701
FCPE AMUNDI RESA ESG ACTIONS EURO	AGOSTINI ANTONIO	555.681
FCPE AREVA ACTIONS	ROSICA MASSIMO	48.505
FCPE BARCLAYS DIVERIFIE ACTIONS	ROSICA MASSIMO	5.227
FCPE BARCLAYS DIVERIFIE ACTIONS	ROSICA MASSIMO	6.773
FCPE COFACE	ROSICA MASSIMO	5.000
FCPE CONVERGENCE ACTIONS EUROPE	ROSICA MASSIMO	200
FCPE DYNAMIQUE JAS HENNESSY & CO	AGOSTINI ANTONIO	10.131
FCPE FONCIL	ROSICA MASSIMO	12.270
FCPE GROUPE SAMSE	ROSICA MASSIMO	10.000
FCPE HORIZON EP. ACTION	AGOSTINI ANTONIO	27.300
FCPE JUNON ACTIONS OBLIGATIONS	AGOSTINI ANTONIO	62.992
FCPE LAGARDERE PUBLICITE AUDIO	ROSICA MASSIMO	800
FCPE LES TROIS FONTAINES	ROSICA MASSIMO	3.200
FCPE NATIXIS ES ACTIONS EURO	AGOSTINI ANTONIO	98.301
FCPE SAFRAN DYNAMIQUE	AGOSTINI ANTONIO	60.410
FCPE SAIPEM ACTIONS	AGOSTINI ANTONIO	6.000
FCPE TECHNIP DYNAMIQUE	AGOSTINI ANTONIO	24.630
FCPE TECHNIP EQUILIBRE	AGOSTINI ANTONIO	27.455
FCPE TOTAL ACTIONS EUROPEENNES	AGOSTINI ANTONIO	300.000
FD INTERNATIONAL SHARE FUND 1	AGOSTINI ANTONIO	70.185
FDA 18 ACTIONS	AGOSTINI ANTONIO	100.077
FDC A2 POCHE TITRES	AGOSTINI ANTONIO	66.941

ASSEMBLEA ORDINARIA

10 MAGGIO 2018

Segreteria Societaria - Ufficio Titoli



Unica convocazione

Stampa dell'elenco dei partecipanti

NOME	DELEGATO/ VOTO PER CORRISPONDENZA	NUMERO DI AZIONI TOTALE
FEDERATED CITY EMPLOYEES RETIREMENT SYSTEM	AGOSTINI ANTONIO	8.180
FEDERATED INTERNATIONAL LEADERS FD	ROSICA MASSIMO	2.380.358
FEDERATED UNIT TRUST	AGOSTINI ANTONIO	18.300
FEDERATED UNIT TRUST	AGOSTINI ANTONIO	80.100
FEDERATED UNIT TRUST	AGOSTINI ANTONIO	101.500
FEDERATED UNIT TRUST	AGOSTINI ANTONIO	123.900
FEDEX CORPORATION EMPLOYEES PENSION TRUST	AGOSTINI ANTONIO	287.490
FIDDLER PARTNERS LLC	ROSICA MASSIMO	1.864
FIDELIA ASSISTANCE	ROSICA MASSIMO	4.386
FIDELITY COMMONWEALTH TRUST II:FIDELITY INTE ENHANCED INDEX FD	AGOSTINI ANTONIO	494.423
FIDELITY COVINGTON TRUST - FIDELITY CORE DIVIDEND ETF	AGOSTINI ANTONIO	4.195
FIDELITY FUNDS SICAV	AGOSTINI ANTONIO	219.106
FIDELITY FUNDS SICAV	AGOSTINI ANTONIO	2.535.869
FIDELITY GROUP TRUST FOR EMPLOYEE BEN PL	AGOSTINI ANTONIO	1.078.039
FIDELITY INVESTMENT FUNDS - FIDELITY INDEX EUROPE	AGOSTINI ANTONIO	126.024
FIDELITY INVESTMENT FUNDS - FIDELITY MONEYBUILDER WORLD INDEX FUND	AGOSTINI ANTONIO	64.669
FIDELITY NORTHSTAR FUND	ROSICA MASSIMO	1.500.000
FIDELITY POC VALUE UNCONSTRAINED	AGOSTINI ANTONIO	358
FIDELITY PURITAN TF LOW PRICE STOCK FUND	AGOSTINI ANTONIO	7.348.974
FIDELITY PURITAN TRUST FIDELITY LOW PRICED STOCK K6 FUND	ROSICA MASSIMO	397.332
FIDELITY RUTLAND SQUARE TR II: STRAT ADV INT MULTI-MANAGER F	ROSICA MASSIMO	6.282
FIDELITY RUTLAND SQUARETRUST II: STRATEGIC ADVISERS INT F	ROSICA MASSIMO	609.924
FIDELITY RUTLAND SQUARETRUST II: STRATEGIC ADVISERS INT F	AGOSTINI ANTONIO	568.100
FIDELITY RUTLAND SQUARETRUST II: STRATEGIC ADVISERS INT F	AGOSTINI ANTONIO	751.622
FIDELITY SAL ST FIDELITY GLOBAL EX US IN	AGOSTINI ANTONIO	500.679
FIDELITY SALEM STREET TRUST FIDELITY SERIES GLOBAL EX U.S. INDEX FUND	AGOSTINI ANTONIO	651.989
FIDELITY SALEM STREET TRUST FIDELITY SAI INTERNATIONAL INDEXFUND	AGOSTINI ANTONIO	1.351.996
FIDELITY SALEM STREET TRUST: FIDELITY FLEX INTERN INDEX FUND		

ASSEMBLEA ORDINARIA

10 MAGGIO 2018

Segreteria Societaria - Ufficio Titoli



Unica convocazione

Stampa dell'elenco dei partecipanti

NOME	DELEGATO/ VOTO PER CORRISPONDENZA	NUMERO DI AZIONI TOTALE
	AGOSTINI ANTONIO	23.038
FIDELITY SALEM STREET TRUST: SPARTAN TOTAL INTERNATIONAL INDEX FUND	AGOSTINI ANTONIO	101.618
FIDELITY UCITS II ICAV	AGOSTINI ANTONIO	618
FIDELITY UCITS II ICAV	AGOSTINI ANTONIO	1.364
FIDUCIARY TRUST COMPANY INTERNATIONAL AS	AGOSTINI ANTONIO	334
FIRE AND POLICE PENSION ASSOCIATION OF COLORADO	AGOSTINI ANTONIO	46.794
FIREMEN'S ANNUITY & BENEFIT FUND OF CHICAGO	ROSICA MASSIMO	114.104
FIRST STATE INVESTMENTS ICVC FIRST STATE DIVERSIFIED GROWTH FUND	ROSICA MASSIMO	2.505
FIRST STATE SUPERANNUATION SCHEME	ROSICA MASSIMO	48.141
FIRST STATE SUPERANNUATION SCHEME	ROSICA MASSIMO	333.078
FIRST TRUST EUROPE ALPHADEX FUND	AGOSTINI ANTONIO	163.034
FIRST TRUST EUROZONE ALPHADEX ETF	AGOSTINI ANTONIO	29.354
FIRST TRUST HORIZON MANAGED VOLATILITY D	AGOSTINI ANTONIO	21.715
FLEXIBLE PORTFOLIO	AGOSTINI ANTONIO	70.000
FLEXSHARES INTERNATIONAL QUALITY DIVIDEND DEFENSIVE INDEX FUND	ROSICA MASSIMO	25.666
FLEXSHARES INTERNATIONAL QUALITY DIVIDEND INDEX FUND	ROSICA MASSIMO	25.885
FLEXSHARES INTERNATIONAL QUALITY DIVIDEND INDEX FUND	ROSICA MASSIMO	330.400
FLEXSHARES MORNINGSTAR DEVELOPED MARKETS	ROSICA MASSIMO	67.797
FLEXSHARES MORNINGSTAR GLOBAL UPSTREAM N	ROSICA MASSIMO	2.513.838
FLEXSHARES STOXX GLOBAL ESG IMPACT INDEX	AGOSTINI ANTONIO	5.838
FLF BALANCED LIFE FUND	ROSICA MASSIMO	18.272
FLF BALANCED PENSION FUND	ROSICA MASSIMO	204.775
FLF CAUTIOUS PENSION FUND	ROSICA MASSIMO	2.879
FLF EUROPE EQUITY EX UK FUND	ROSICA MASSIMO	1.824.332
FLF GLOBAL EQUITY FUND	ROSICA MASSIMO	383.566
FLF STRATEGIC GLOBAL EQUITY FUND	ROSICA MASSIMO	293.523
FLORIDA BIRTH RELATED NEUROLOGICAL INJURY COMPENSATION ASSOCIATION	ROSICA MASSIMO	10.325
FLORIDA RETIREMENT SYSTEM	AGOSTINI ANTONIO	8.540

ASSEMBLEA ORDINARIA

10 MAGGIO 2018

Segreteria Societaria - Ufficio Titoli



Unica convocazione

Stampa dell'elenco dei partecipanti

NOME	DELEGATO/ VOTO PER CORRISPONDENZA	NUMERO DI AZIONI TOTALE
FLORIDA RETIREMENT SYSTEM	AGOSTINI ANTONIO	120.264
FLORIDA RETIREMENT SYSTEM	AGOSTINI ANTONIO	1.335.831
FLORISSIME EQUILIBRE RO	AGOSTINI ANTONIO	2.051
FLOURISH INVESTMENT CORPORATION	ROSICA MASSIMO	987.365
FLOURISH INVESTMENT CORPORATION	ROSICA MASSIMO	1.390.771
FLOURISH INVESTMENT CORPORATION	AGOSTINI ANTONIO	220.537
FLOURISH INVESTMENT CORPORATION	AGOSTINI ANTONIO	1.025.512
FONDAZIONE ENPAM	OLIVETI ALBERTO	10.951
FONDAZIONE ENPAM	OLIVETI ALBERTO	13.678
FONDAZIONE ENPAM	OLIVETI ALBERTO	39.397
FONDAZIONE ENPAM	OLIVETI ALBERTO	70.977
FONDAZIONE ENPAM	OLIVETI ALBERTO	18.171.000
FONDAZIONE FINANZA ETICA	MEGGIOLARO MAURO	80
FONDAZIONE ROMA SIF	ROSICA MASSIMO	135.974
FONDS DE RESERVE POUR LES RETRAITES	AGOSTINI ANTONIO	82.248
FONDS DE SOLIDARITE DES TRAV.QUEBEC FTQ	ROSICA MASSIMO	71.786
FONDS PRIVE GPD ACTIONS INTERNATIONALES	AGOSTINI ANTONIO	90.000
FORD MOTOR COMPANY DEFINED BENEFIT MASTER TRUST	ROSICA MASSIMO	34.814
FORD MOTOR COMPANY DEFINED BENEFIT MASTER TRUST	ROSICA MASSIMO	59.768
FORD MOTOR COMPANY OF CANADA, LIMITED PENSION TRUST	ROSICA MASSIMO	20.002
FP RUSSELL INVESTMENTS ICVC-FP RUSSELL INV INT GROWTH ASSTS FD	ROSICA MASSIMO	8.239
FPCF SSGA EDHEC	AGOSTINI ANTONIO	1.896
FRANCISCAN ALLIANCE, INC	AGOSTINI ANTONIO	68.011
FRANCISCAN ALLIANCE, INC	AGOSTINI ANTONIO	148.223
FRANKLIN T.VARIABLE INS.PROD.FOREIGN VIP	ROSICA MASSIMO	1.331.279
FRANKLIN TEMP SINOAM GLB GRW FD	ROSICA MASSIMO	19.058
FRANKLIN TEMPLETON ETF TRUST - FRANKLIN FTSE EUROPE ETF	AGOSTINI ANTONIO	27.678
FRANKLIN TEMPLETON ETF TRUST - FRANKLIN FTSE EUROPE HEDGED ETF		

ASSEMBLEA ORDINARIA

10 MAGGIO 2018

Segreteria Societaria - Ufficio Titoli



Unica convocazione

Stampa dell'elenco dei partecipanti

NOME	DELEGATO/ VOTO PER CORRISPONDENZA	NUMERO DI AZIONI TOTALE
	AGOSTINI ANTONIO	8.631
FRANKLIN TEMPLETON ETF TRUST - FRANKLIN FTSE ITALY ETF	AGOSTINI ANTONIO	14.946
FRANKLIN TEMPLETON INVESTMENT FUNDS	AGOSTINI ANTONIO	127.800
FRANKLIN TEMPLETON INVESTMENT FUNDS	AGOSTINI ANTONIO	214.363
FRANKLIN TEMPLETON INVESTMENT FUNDS	AGOSTINI ANTONIO	305.700
FRANKLIN TEMPLETON INVESTMENT FUNDS	AGOSTINI ANTONIO	506.632
FRANKLIN TEMPLETON INVESTMENT FUNDS	AGOSTINI ANTONIO	649.765
FRANKLIN TEMPLETON INVESTMENT FUNDS	AGOSTINI ANTONIO	885.557
FRANKLIN TEMPLETON INVESTMENT FUNDS	AGOSTINI ANTONIO	929.763
FRANKLIN TEMPLETON INVESTMENT FUNDS	AGOSTINI ANTONIO	1.045.351
FRANKLIN TEMPLETON INVESTMENT FUNDS	AGOSTINI ANTONIO	7.961.700
FRANKLIN TEMPLETON SHARIAH FUNDS 8A	ROSICA MASSIMO	61.807
FRANKLIN TEMPLETON VARIAB. INSURANCE	ROSICA MASSIMO	1.507.144
FRESNO COUNTY EMPLOYEES' RETIREMENT ASSOCIATION	AGOSTINI ANTONIO	53.467
FRIENDS LIFE AND PENSIONS LIMITED	ROSICA MASSIMO	33.677
FRIENDS LIFE FUNDS LIMITED	ROSICA MASSIMO	379.875
FRONTIERS INTERNATIONAL EQUITY POOL	ROSICA MASSIMO	23.529
FT DOW JONES GLOBAL SEL DIV IND FD	AGOSTINI ANTONIO	323.817
FTSE ALL WORLD INDEX FUND	AGOSTINI ANTONIO	161.762
FU715 FONDS INDUSTRIELLE ALLIANCE	AGOSTINI ANTONIO	44.435
FUNDACAO CALOUSTE GULBENKIAN	ROSICA MASSIMO	58.579
FUTURE FUND BOARD OF GUARDIANS FOR AND OBO THE MED RES FUT FD	ROSICA MASSIMO	24.854
FUTURE FUND BOARD OF GUARDIANS FOR AND OBO THE MED RES FUT FD	ROSICA MASSIMO	304.520
FUTURE FUND BOARD OF GUARDIANS FOR AND OBO THE MED RES FUT FD	ROSICA MASSIMO	320.638
GA FUND L	AGOSTINI ANTONIO	5.547
GAM INV MGMT (SWITZ) AG ON BEHALF OF SWIF EUROPE EQUITY INDEX	AGOSTINI ANTONIO	4.632
GAM INV MGMT (SWITZERLAND) AG ON BEHALF OF GAM INSTITUTIONAL	AGOSTINI ANTONIO	9.000
GAM INV MGT(SWI)AG OBO ZUR INV IN FDS-ZIF AKTIEN EUROPA PASSIV	AGOSTINI ANTONIO	97.921

ASSEMBLEA ORDINARIA

10 MAGGIO 2018

Segreteria Societaria - Ufficio Titoli



Unica convocazione

Stampa dell'elenco dei partecipanti

NOME	DELEGATO/ VOTO PER CORRISPONDENZA	NUMERO DI AZIONI TOTALE
GAM INVESTMENT MANAGEMENT (SWITZERLAND) AG	AGOSTINI ANTONIO	110.106
GAM INVESTMENT MNGT. (SWITZERLAND) AG ALS FONDSLEITUNG FUR DEN JB INST BVG/LPP 25 PLUS, AKTIEN	AGOSTINI ANTONIO	114.185
GAM INVST MANAG (SWITZ) AG VI VORSORGEINV VI CORE AKTN AUSLAND	AGOSTINI ANTONIO	3.300
GAM MULTISTOCK	AGOSTINI ANTONIO	1.343.177
GAM STAR (LUX)	AGOSTINI ANTONIO	67.412
GAM STAR (LUX)	AGOSTINI ANTONIO	655.643
GAM TLNTM EURPE LNG/SHRT FD C/O HARNEYS SERVICES, (CAYMAN) LIMITED	AGOSTINI ANTONIO	18.318
GAMBINO PIERLUIGI		100
GAMMA EMIRATES INVESTMENT L.L.C. EM	AGOSTINI ANTONIO	4.753
GANNETT RETIREMENT PLAN MASTER TRUST	ROSICA MASSIMO	171.206
GARAU CLAUDIO		1.591
GARD COMMON CONTRACTUAL FUND	AGOSTINI ANTONIO	10.184
GARIZZO EMIDIA		44.500
GARRI' GERARDINO	PASSALI GIOVANNI	1
GEN VMIX DYNAMIC PROTECT 80 C/O BNPP SCA	CARDINALI LUIGI	74.608
GENERAL CONFERENCE CORPORATION OF SEVENTH DAY ADVENTISTS	AGOSTINI ANTONIO	100.562
GENERAL ELECTRIC PENSION TRUST	AGOSTINI ANTONIO	139.333
GENERAL ELECTRIC PENSION TRUST	AGOSTINI ANTONIO	215.125
GENERALI AKTIV MIX ERTRAG	CARDINALI LUIGI	2.374
GENERALI AMBITION	CARDINALI LUIGI	200.000
GENERALI INVESTMENTS SICAV	CARDINALI LUIGI	14.363
GENERALI INVESTMENTS SICAV	CARDINALI LUIGI	77.057
GENERALI INVESTMENTS SICAV	CARDINALI LUIGI	198.000
GENERALI INVESTMENTS SICAV	CARDINALI LUIGI	500.000
GENERALI INVESTMENTS SICAV	CARDINALI LUIGI	1.690.193
GENERALI MULTIPORTFOLIO SOLUTIONS SICAV	CARDINALI LUIGI	6.248
GENERALI MULTIPORTFOLIO SOLUTIONS SICAV	CARDINALI LUIGI	9.650
GENERALI SMART FUNDS SICAV		

ASSEMBLEA ORDINARIA

10 MAGGIO 2018

Segreteria Societaria - Ufficio Titoli



Unica convocazione

Stampa dell'elenco dei partecipanti

NOME	DELEGATO/ VOTO PER CORRISPONDENZA	NUMERO DI AZIONI TOTALE
	CARDINALI LUIGI	25.504
GENERALI SMART FUNDS SICAV	CARDINALI LUIGI	40.282
GEOMETRIC FUNDS LLC	AGOSTINI ANTONIO	15
GEORGE PUTNAM BALANCED FUND	ROSICA MASSIMO	118.233
GEREBIZZA ELENA	FRANCHI GIULIA	5
GERER MULTIFACTORIEL EURO	AGOSTINI ANTONIO	10.000
GETF GABELLI GLOBAL GOLD	ROSICA MASSIMO	450.000
GETF GABELLI NR G I	ROSICA MASSIMO	61.500
GFXF GLOBEFLXINTLALLCAPTR	AGOSTINI ANTONIO	105.400
GID FONDS AVAOT	CARDINALI LUIGI	76.701
GID FONDS AVAOT 2	CARDINALI LUIGI	35.003
GID FONDS AVAOT 3	CARDINALI LUIGI	12.440
GID FONDS CEAOT	CARDINALI LUIGI	816.970
GID FONDS DLAET	CARDINALI LUIGI	93.290
GID FONDS GLAKOR	CARDINALI LUIGI	137.775
GID FONDS GPRET MULTIFLEX	CARDINALI LUIGI	2.237
GID FONDS GPRET MULTIFLEX II	CARDINALI LUIGI	4.762
GID FONDS GVMET	CARDINALI LUIGI	36.975
GID-FONDS ALAET	CARDINALI LUIGI	530.300
GIE ALLEANZA OBBLIGAZIONARIO	CARDINALI LUIGI	1.024.782
GIE ALTO AZIONARIO	CARDINALI LUIGI	48.158
GIE GEN EURO ACTIONS	CARDINALI LUIGI	72.015
GIVI GLOBAL EQUITY FUND CLT AC	AGOSTINI ANTONIO	28.070
GLG EUROPEAN LONG SHORT FUND MAPLES CORPORATE SERVICES LIMITED	AGOSTINI ANTONIO	14.093
GLG EUROPEAN LONG-SHORT MASTER FUND LTD MAPLES CORPORATE SERVICES LIMITED	AGOSTINI ANTONIO	10.288
GLOB DIVERSIFIED MULTIASSET	AGOSTINI ANTONIO	23.734
GLOBAL ATLANTIC BLACKROCK DISCIPLINED INTERNATIONAL CORE PORTFOLIO	ROSICA MASSIMO	21.750
GLOBAL ATLANTIC GOLDMAN SACHSGLOBALEQUITY INSIGHTS PORTFOLIO	AGOSTINI ANTONIO	15.416

ASSEMBLEA ORDINARIA

10 MAGGIO 2018

Segreteria Societaria - Ufficio Titoli



Unica convocazione

Stampa dell'elenco dei partecipanti

NOME	DELEGATO/ VOTO PER CORRISPONDENZA	NUMERO DI AZIONI TOTALE
GLOBAL DIVIDEND CLASS (SETANTA)	AGOSTINI ANTONIO	240.588
GLOBAL EQUITY ARROWSTREET	ROSICA MASSIMO	447.331
GLOBAL EQUITY CLASS (SETANTA)	AGOSTINI ANTONIO	20.301
GLOBAL EX US ALPHA TILTS FUND B	ROSICA MASSIMO	7.666
GLOBAL HIGH INCOME EQ FD	AGOSTINI ANTONIO	63.170
GLOBAL X SCIENTIFIC BETA EUROPE ETF	AGOSTINI ANTONIO	1.562
GM TLNTM ENHCD ERP LNG/SHRT FD C/O HARNEYS SERVICES (CAYMAN)LIMITED	AGOSTINI ANTONIO	282.438
GMAM GROUP PENSION TRUST II	AGOSTINI ANTONIO	125.830
GMAM GROUP PENSION TRUST III	AGOSTINI ANTONIO	499.578
GMF ASSURANCES	ROSICA MASSIMO	312.489
GMF VIE	ROSICA MASSIMO	1.201.757
GMO BENCHMARK-FREE FUND	AGOSTINI ANTONIO	3.475
GMO INTERNATIONAL EQUITY FUND	AGOSTINI ANTONIO	3.284
GNPF COL EAFE GINNA Q	ROSICA MASSIMO	12.400
GOLDMAN SACHS FUNDS	AGOSTINI ANTONIO	6.373
GOLDMAN SACHS FUNDS	AGOSTINI ANTONIO	2.646.553
GOLDMAN SACHS FUNDS	AGOSTINI ANTONIO	2.729.615
GOLDMAN SACHS INTERNATIONAL EQUITY INSIGHTS FUND	AGOSTINI ANTONIO	1.293.216
GOLDMAN SACHS PROFIT SHARING MASTER TRUST	ROSICA MASSIMO	69.235
GOLDMAN SACHS TRST II-GOLDMAN SACHS MULTI-MNGR GLOBAL EQT FUND	AGOSTINI ANTONIO	2.488
GOLDMAN SACHS TRUST - GOLDMAN SACHS INTE	AGOSTINI ANTONIO	13.633
GOLDMAN SACHS TRUST II - MULTI-MANAGER INTERNL EQUITY FUND	ROSICA MASSIMO	78.355
GOLDMAN SACHS TRUST- GOLDMAN SACHS GLOBAL MANAGED BETA FUND	AGOSTINI ANTONIO	3.938
GOLDMAN SACHS TRUST-GOLDMAN SACHS INTERNATIONAL TAX MANAGED EQUITY FUND	AGOSTINI ANTONIO	355.405
GOLDMAN SACHS VARIABLE INS TRUST - G SACHS STRATEGIC INTER EQUITY FUND	AGOSTINI ANTONIO	50.767
GOTHAM CAPITAL V LLC	AGOSTINI ANTONIO	744
GOUDSE LEVEN EV	ROSICA MASSIMO	42.500
GOV OF HM THE SULTAN AND YANG DI-PERTUAN OF BRUNEI DARUSSALAM		

ASSEMBLEA ORDINARIA

10 MAGGIO 2018

Segreteria Societaria - Ufficio Titoli



Unica convocazione

Stampa dell'elenco dei partecipanti

NOME	DELEGATO/ VOTO PER CORRISPONDENZA	NUMERO DI AZIONI TOTALE
	ROSICA MASSIMO	113.826
GOVERNMENT EMPLOYEES SUPERANNUATION BOARD	ROSICA MASSIMO	50.922
GOVERNMENT EMPLOYEES SUPERANNUATION BOARD	ROSICA MASSIMO	152.637
GOVERNMENT OF NORWAY	AGOSTINI ANTONIO	47.912.758
GOVERNMENT SUPERANNUATION FUND	ROSICA MASSIMO	202.223
GOVERNMENT SUPERANNUATION FUND	AGOSTINI ANTONIO	174.070
GRD 18 ACTIONS	AGOSTINI ANTONIO	51.546
GREAT WEST INTERNATIONAL INDEX FUND	AGOSTINI ANTONIO	160.913
GROTTI ALBERTO		100
GROUPAMA ASSET MANAGEMENT	AGOSTINI ANTONIO	89.763
GROUPAMA ASSET MANAGEMENT	AGOSTINI ANTONIO	159.737
GROWTH AND INCOME CLASS (GWLIM)	AGOSTINI ANTONIO	20.929
GROWTH AND INCOME FUND (GWLIM)	AGOSTINI ANTONIO	734
GS ACTIVE BETA INTL EQUITY ETF	AGOSTINI ANTONIO	37.881
GS ACTIVEBETA EUROPE ETF	AGOSTINI ANTONIO	6.031
GS KOKUSAI EQTY MASTER FD BNYMTCIL	AGOSTINI ANTONIO	135.944
GS TACS MARKET CONTINUOUS INTERNATIONAL	AGOSTINI ANTONIO	253.680
GSK TEMPLETON	ROSICA MASSIMO	292.659
GTAA PANTHER FUND L.P	AGOSTINI ANTONIO	18.793
GUARDIAN DIVERSIFIED RESEARCH VIP FUND	ROSICA MASSIMO	27.501
GUERRINI IVANO		2.000
GUIDESTONE FUNDS INTERNATIONAL EQUITY FUND	AGOSTINI ANTONIO	100.000
GUIDESTONE FUNDS INTERNATIONAL EQUITY FUND	AGOSTINI ANTONIO	104.985
GUIDOTTI GIOVANNI		1
GUINNESS ATKINSON GLOBAL ENERGY FUND	AGOSTINI ANTONIO	54.890
H.E.S.T. AUSTRALIA LIMITED	AGOSTINI ANTONIO	4.590
H.E.S.T. AUSTRALIA LIMITED	AGOSTINI ANTONIO	33.214
H.E.S.T. AUSTRALIA LIMITED	AGOSTINI ANTONIO	60.481

ASSEMBLEA ORDINARIA

10 MAGGIO 2018

Segreteria Societaria - Ufficio Titoli



Unica convocazione

Stampa dell'elenco dei partecipanti

NOME	DELEGATO/ VOTO PER CORRISPONDENZA	NUMERO DI AZIONI TOTALE
HAGFORS LIMITED	ROSICA MASSIMO	19.800
HALEVY A2	AGOSTINI ANTONIO	163.806
HALEVY A3	AGOSTINI ANTONIO	220.000
HALIFAX REGIONAL MUNICIPALITY MASTER TRUST	AGOSTINI ANTONIO	1.987
HALIFAX REGIONAL MUNICIPALITY MASTER TRUST	AGOSTINI ANTONIO	5.811
HALIFAX REGIONAL MUNICIPALITY MASTER TRUST	AGOSTINI ANTONIO	25.687
HAND COMPOSITE EMPLOYEE BENEFIT TRUST	AGOSTINI ANTONIO	29.338
HANG SENG BANK LIMITED - PRIVATE BANKING DIVISION	AGOSTINI ANTONIO	168.194
HARMO PLACEMENT 2	AGOSTINI ANTONIO	64.344
HARMONY OVERSEAS EQUITY POOL	ROSICA MASSIMO	25.921
HARTFORD HEALTHCARE CORP DEFINED BENEFIT MASTER TR AGREEMENT	ROSICA MASSIMO	49.760
HARTFORD HEALTHCARE ENDOWMENT LLC	ROSICA MASSIMO	42.165
HARTFORD INTERNATIONAL EQUITY FUND	ROSICA MASSIMO	40.063
HARTFORD LIFE INSURANCE COMPANY	ROSICA MASSIMO	19.767
HARTFORD MULTIFACTOR LOW VOLATILITY INTERNATIONAL EQUITY ETF	AGOSTINI ANTONIO	1.797
HARTFORD SCHRODERS INTERNATIONAL MULTI-CAP VALUE FUND	ROSICA MASSIMO	317.672
HBOS INTERNATIONAL INV FUNDS ICVC- EUROPEAN FUND	AGOSTINI ANTONIO	44.204
HC CAPITAL TRUST - THE ESG GROWTH PORTFOLIO	AGOSTINI ANTONIO	29.606
HC CAPITAL TRUST THE COMMODITY RETURNS STRATEGY PORTFOLIO	ROSICA MASSIMO	153.825
HC CAPITAL TRUST THE COMMODITY RETURNS STRATEGY PORTFOLIO	AGOSTINI ANTONIO	275.067
HC CAPITAL TRUST- THE CATHOLIC SRI GROWTH PORTFOLIO	AGOSTINI ANTONIO	5.399
HC CAPITAL TRUST- THE INSTITUTIONAL INTERNATIONAL EQUITY PTF	AGOSTINI ANTONIO	487.928
HEINZ PENSION PLAN FT	ROSICA MASSIMO	244.068
HF FUND, LP	AGOSTINI ANTONIO	22.189
HGHF HGHLD EQ FRTRPLTN LLC	ROSICA MASSIMO	292.491
HGHF HGHLD PBINF WLNGTN	ROSICA MASSIMO	44.732
HGIF GLOB EQ VOLATILIY FO	AGOSTINI ANTONIO	199.871
HIGF HGHLD EQ FRTEMPLETON		

ASSEMBLEA ORDINARIA

10 MAGGIO 2018

Segreteria Societaria - Ufficio Titoli



Unica convocazione

Stampa dell'elenco dei partecipanti

NOME	DELEGATO/ VOTO PER CORRISPONDENZA	NUMERO DI AZIONI TOTALE
	ROSICA MASSIMO	188.351
HIGF HGHLD PBINF WLGTN CF	ROSICA MASSIMO	27.336
HIRTLE CALLAGHAN TRUST INTERNATIONAL EQUITY PORTFOLIO	AGOSTINI ANTONIO	216.469
HONG KONG HOUSING AUTHORITY	AGOSTINI ANTONIO	157.124
HONG KONG SAR GOVERNMENT EXCHANGE FUND	ROSICA MASSIMO	413.558
HONG KONG SAR GOVERNMENT EXCHANGE FUND	ROSICA MASSIMO	2.426.458
HOSPITAL AUTHORITY PROVIDENT FUND SCHEME	ROSICA MASSIMO	326.693
HOSTPLUS POOLED SUPERANNUATION TRUST	ROSICA MASSIMO	19.270
HOSTPLUS POOLED SUPERANNUATION TRUST	ROSICA MASSIMO	19.330
HP INC MASTER TRUST	AGOSTINI ANTONIO	231.586
HP INVEST COMMON CONTRACTUAL FUND	AGOSTINI ANTONIO	662.966
HRCD RPMT HAP RHUMBLINE EAFE	AGOSTINI ANTONIO	1.475
HRMF MFS INSTITUTIONAL AD	ROSICA MASSIMO	60.590
HRW TESTAMENTARY TRUST NO 1	ROSICA MASSIMO	22.438
HRW TESTAMENTARY TRUST NO 2	ROSICA MASSIMO	14.883
HRW TESTAMENTARY TRUST NO 2	AGOSTINI ANTONIO	16.609
HRW TESTAMENTARY TRUST NO 3	ROSICA MASSIMO	17.512
HRW TESTAMENTARY TRUST NO 4	ROSICA MASSIMO	12.948
HRW TESTAMENTARY TRUST NO 5	ROSICA MASSIMO	7.161
HRW TESTAMENTARY TRUST NO 6	ROSICA MASSIMO	7.024
HRW TESTAMENTARY TRUST NO. 10	ROSICA MASSIMO	15.313
HRW TESTAMENTARY TRUST NO. 11	ROSICA MASSIMO	7.065
HRW TESTAMENTARY TRUST NO. 12	ROSICA MASSIMO	6.672
HRW TESTAMENTARY TRUST NO. 7	ROSICA MASSIMO	14.324
HRW TESTAMENTARY TRUST NO. 8	ROSICA MASSIMO	17.172
HRW TESTAMENTARY TRUST NO. 9	ROSICA MASSIMO	15.203
HRW TRUST NO 2 UAD 01/17/03	ROSICA MASSIMO	11.295
HRW TRUST NO 3 UAD 01/17/03	ROSICA MASSIMO	11.924

ASSEMBLEA ORDINARIA

10 MAGGIO 2018

Segreteria Societaria - Ufficio Titoli



Unica convocazione

Stampa dell'elenco dei partecipanti

NOME	DELEGATO/ VOTO PER CORRISPONDENZA	NUMERO DI AZIONI TOTALE
HRW TRUST NO 4 UAD 01/17/03	ROSICA MASSIMO	9.542
HSBC - NORTH AMERICA (U.S.) PENSION TRUST	ROSICA MASSIMO	134.019
HSBC AS TRUSTEE FOR SSGA EUROPE EX UK EQUITY TRACKER FUND	ROSICA MASSIMO	2.008.426
HSBC AVB	ROSICA MASSIMO	3.425
HSBC COLLECTIVE INVESTMENT TRUST HSBC EURO MULTI ASSET INCOME FUND	AGOSTINI ANTONIO	41.132
HSBC ETFS PLC	AGOSTINI ANTONIO	83.176
HSBC ETFS PLC 1 28 NORTH WALL QUAY	AGOSTINI ANTONIO	153.405
HSBC ETFS PLC 25/28 NORTH WALL QUAY	AGOSTINI ANTONIO	76.309
HSBC EUROPEAN INDEX FUND	AGOSTINI ANTONIO	593.284
HSBC GLOBAL EQUITY FUND.	AGOSTINI ANTONIO	142.861
HSBC GLOBAL INVESTMENT FUNDS	AGOSTINI ANTONIO	11.202
HSBC GLOBAL INVESTMENT FUNDS	AGOSTINI ANTONIO	11.293
HSBC GLOBAL INVESTMENT FUNDS	AGOSTINI ANTONIO	16.297
HSBC GLOBAL INVESTMENT FUNDS	AGOSTINI ANTONIO	27.454
HSBC GLOBAL INVESTMENT FUNDS	AGOSTINI ANTONIO	39.592
HSBC GLOBAL INVESTMENT FUNDS	AGOSTINI ANTONIO	46.117
HSBC GLOBAL INVESTMENT FUNDS	AGOSTINI ANTONIO	150.521
HSBC GLOBAL RESOURCES ENERGY MOTHER FUND	AGOSTINI ANTONIO	82.794
HSBC GROUP HONG KONG LOCAL STAFF RETIREMENT BENEFIT SCHEME	AGOSTINI ANTONIO	11.733
HSBC INKA INVESTMENT AG TGV FOR TGV LH STRATEGY	ROSICA MASSIMO	67.056
HSBC INTERNATIONAL EQUITY POOLED FUND	AGOSTINI ANTONIO	284.828
HSBC MANAGED BALANCED FUND	AGOSTINI ANTONIO	5.551
HSBC MANAGED GROWTH FUND	AGOSTINI ANTONIO	9.913
HSBC MANAGED STABLE FUND	AGOSTINI ANTONIO	681
HSBC MANAGED STABLE GROWTH FUND	AGOSTINI ANTONIO	1.007
HSBC POOLED INVESTMENT FUND HSBC POOLED GLOBAL EQUITY FUND	AGOSTINI ANTONIO	31.286
HSBC UCITS COMMON CONTRACTUAL FUND	AGOSTINI ANTONIO	12.794
HTHK AS TRUSTEE OF MANULIFE EUROPEAN EQUITY FUND		

ASSEMBLEA ORDINARIA

10 MAGGIO 2018

Segreteria Societaria - Ufficio Titoli



Unica convocazione

Stampa dell'elenco dei partecipanti

NOME	DELEGATO/ VOTO PER CORRISPONDENZA	NUMERO DI AZIONI TOTALE
	AGOSTINI ANTONIO	743.230
HUBBELL INCORPORATED MASTER PENSION TRUST	AGOSTINI ANTONIO	151
HYDRO ONE PENSION PLAN .	AGOSTINI ANTONIO	405.073
I.2.C. ACTIONS	AGOSTINI ANTONIO	161.000
IA CLARINGTON GLOBAL VALUE FUND	AGOSTINI ANTONIO	52.492
IADICICCO ANTONIO		1.600
IAG NRMA SUPERANNUATION PLAN	AGOSTINI ANTONIO	96.871
IBM 401K PLUS PLAN	ROSICA MASSIMO	466.704
IBM DIVERSIFIED GLOBAL EQUITY FUND	AGOSTINI ANTONIO	15.680
IBM DIVERSIFIED GLOBAL EQUITY FUND	AGOSTINI ANTONIO	76.616
IBM FRANCE	AGOSTINI ANTONIO	47.000
IBM H	AGOSTINI ANTONIO	6.300
IBM PERSONAL PENSION PLAN TRUST	AGOSTINI ANTONIO	15.073
IBM PERSONAL PENSION PLAN TRUST	AGOSTINI ANTONIO	27.575
IBM PERSONAL PENSION PLAN TRUST	AGOSTINI ANTONIO	146.777
IBM RETIREMENT PLAN	ROSICA MASSIMO	12.900
ICNSW INTERNATIONAL EQUITIES FUND	AGOSTINI ANTONIO	280.781
II EQUITIES EURO	ROSICA MASSIMO	260.000
ILLINOIS MUNICIPAL RETIREMENT FUND	ROSICA MASSIMO	23.320
ILLINOIS MUNICIPAL RETIREMENT FUND	ROSICA MASSIMO	1.050.751
ILLINOIS MUNICIPAL RETIREMENT FUND	AGOSTINI ANTONIO	49.343
ILLINOIS MUNICIPAL RETIREMENT FUND	AGOSTINI ANTONIO	967.712
ILLINOIS STATE BOARD OF INVESTMENT	ROSICA MASSIMO	241.983
IMPERIAL INTERNATIONAL EQUITY POOL	ROSICA MASSIMO	862.165
IMPERIAL INTERNATIONAL EQUITY POOL	AGOSTINI ANTONIO	35.909
IMPERIAL INTERNATIONAL EQUITY POOL	AGOSTINI ANTONIO	70.320
IMPERIAL OVERSEAS EQUITY POOL	ROSICA MASSIMO	49.837
IN8 COP TREAS PWP RHUMLINE MSCI	AGOSTINI ANTONIO	18.615

ASSEMBLEA ORDINARIA

10 MAGGIO 2018

Segreteria Societaria - Ufficio Titoli



Unica convocazione

Stampa dell'elenco dei partecipanti

NOME	DELEGATO/ VOTO PER CORRISPONDENZA	NUMERO DI AZIONI TOTALE
INARCASSA - CASSA NAZIONALE DI PREVIDENZA ED ASSISTENZA PER GRANATA ALFREDO		6.970.550
INDEXIQ	AGOSTINI ANTONIO	68.679
INDEXIQ	AGOSTINI ANTONIO	93.244
INDIANA PUBLIC RETIREMENT SYSTEM	ROSICA MASSIMO	142.569
INDIANA PUBLIC RETIREMENT SYSTEM	AGOSTINI ANTONIO	326.896
INDIANA UNIVERSITY FOUNDATION SHOWALTER HOUSE	ROSICA MASSIMO	82.925
INDOCAM FLAMME	AGOSTINI ANTONIO	36.930
INDOSUEZ ALLOCATION PEA	AGOSTINI ANTONIO	87.610
INDOSUEZ EUROPE PATRIMOINE	AGOSTINI ANTONIO	130.380
INDOSUEZ EUROPE RENDEMENT	AGOSTINI ANTONIO	74.443
INDUSTRIAL ALLIANCE INSURANCE E FINANZIA	AGOSTINI ANTONIO	435.028
ING DIRECT	AGOSTINI ANTONIO	211.664
ING INVESTMENT MANAGEMENT	AGOSTINI ANTONIO	177.017
ING RENDEMENT EUROPE	AGOSTINI ANTONIO	90.000
INSTITUTIONAL RETIREMENT TRUST	ROSICA MASSIMO	32.167
INT FUND MANAG SA RE HASPA MULTIINVEST C	AGOSTINI ANTONIO	40.500
INTECH GLOBAL ALL COUNTRY ENHANCED INDEX FUND LLC	AGOSTINI ANTONIO	629
INTEL CORPORATION RETIREE MEDICAL PLAN TRUST	ROSICA MASSIMO	38.854
INTER AMERICAN DEVELOPMENT BANK STAFF RETIREMENT FUND	AGOSTINI ANTONIO	76.638
INTERNATIONAL ALPHA SELECT COMMON TRUST FUND	ROSICA MASSIMO	165.873
INTERNATIONAL BANK FOR RECONSTRUCTION AND DEVELOPMENT	ROSICA MASSIMO	16.971
INTERNATIONAL BANK FOR RECONSTRUCTION AND DEVELOPMENT	ROSICA MASSIMO	18.504
INTERNATIONAL BANK FOR RECONSTRUCTION AND DEVELOPMENT	ROSICA MASSIMO	30.461
INTERNATIONAL BANK FOR RECONSTRUCTION AND DEVELOPMENT	ROSICA MASSIMO	203.756
INTERNATIONAL BANK FOR RECONSTRUCTION AND DEVELOPMENT	AGOSTINI ANTONIO	7.342
INTERNATIONAL BANK FOR RECONSTRUCTION AND DEVELOPMENT	AGOSTINI ANTONIO	9.382
INTERNATIONAL BANK FOR RECONSTRUCTION AND DEVELOPMENT	AGOSTINI ANTONIO	57.248
INTERNATIONAL BANK FOR RECONSTRUCTION AND DEVELOPMENT		

ASSEMBLEA ORDINARIA

10 MAGGIO 2018

Segreteria Societaria - Ufficio Titoli



Unica convocazione

Stampa dell'elenco dei partecipanti

NOME	DELEGATO/ VOTO PER CORRISPONDENZA	NUMERO DI AZIONI TOTALE
	AGOSTINI ANTONIO	15.972
INTERNATIONAL BANK FOR RECONSTRUCTION AND DEVELOPMENT	AGOSTINI ANTONIO	20.958
INTERNATIONAL BANK FOR RECONSTRUCTION AND DEVELOPMENT	AGOSTINI ANTONIO	168.254
INTERNATIONAL EQUITIES FUND	AGOSTINI ANTONIO	12.220
INTERNATIONAL EQUITY CLASS(PUTNAM)	ROSICA MASSIMO	36.469
INTERNATIONAL EQUITY FUND	ROSICA MASSIMO	35.422
INTERNATIONAL EQUITY FUND	AGOSTINI ANTONIO	100.848
INTERNATIONAL EQUITY GROWTH POOL	ROSICA MASSIMO	124.979
INTERNATIONAL EXPATRIATE BENEFIT MASTER TRUST	ROSICA MASSIMO	11.877
INTERNATIONAL FUND MANAGEMENT S.A RE HASPA MULTIINVEST ERTRAG	AGOSTINI ANTONIO	2.160
INTERNATIONAL FUND MANAGEMENT S.A RE HASPA MULTIINVEST CHANCE	AGOSTINI ANTONIO	12.520
INTERNATIONAL FUND MANAGEMENT S.A RE HASPA MULTIINVEST CHANCE	AGOSTINI ANTONIO	33.990
INTERNATIONAL FUND MANAGEMENT S.A. RE IF	AGOSTINI ANTONIO	800.000
INTERNATIONAL FUND MANGEMENT S.A. RE GLO	AGOSTINI ANTONIO	4.300
INTERNATIONAL FUND MANGEMENT S.A. RE IFM	AGOSTINI ANTONIO	165.000
INTERNATIONAL KAPITALANLAGEGESELLSCHAFT MBH FOR ENTSORGUNGSFDS	ROSICA MASSIMO	787.193
INTERNATIONAL MONETARY FUND	ROSICA MASSIMO	49.437
INTERNATIONAL MONETARY FUND	ROSICA MASSIMO	49.765
INTERNATIONAL MONETARY FUND RETIRED STAFF BENEFITS INVESTMENT	ROSICA MASSIMO	3.388
INTERNATIONAL MONETARY FUND STAFF RETIREMENT PLAN	ROSICA MASSIMO	2.406
INTERNATIONAL MONETARY FUND STAFF RETIREMENT PLAN	ROSICA MASSIMO	10.012
INTERNATIONAL MONETARY FUND STAFF RETIREMENT PLAN	ROSICA MASSIMO	17.000
INTERNATIONAL PAPER CO COMMINGLED INVESTMENT GROUP TRUST	ROSICA MASSIMO	93.206
INTERNATIONAL PAPER CO COMMINGLED INVESTMENT GROUP TRUST	ROSICA MASSIMO	355.165
INTERNATIONALE KAG MBH FOR 189600 LIPPENCO	ROSICA MASSIMO	11.000
INTERNATIONALE KAPITAL MBH FOR LH-PRIVATRENTE-AKTIEN	ROSICA MASSIMO	150.000
INTERNATIONALE KAPITALANLAGEGESELLSCHAFT MBH ACTING FOR ACCOUNT OF INKA PBEAKK	ROSICA MASSIMO	157.308
INTERNATIONALE KAPITALANLAGEGESELLSCHAFT	ROSICA MASSIMO	34.900

ASSEMBLEA ORDINARIA

10 MAGGIO 2018

Segreteria Societaria - Ufficio Titoli



Unica convocazione

Stampa dell'elenco dei partecipanti

NOME	DELEGATO/ VOTO PER CORRISPONDENZA	NUMERO DI AZIONI TOTALE
INTERNATIONALE KAPITALANLAGEGESELLSCHAFT MBH	AGOSTINI ANTONIO	7.000
INTERNATIONALE KAPITALANLAGEGESELLSCHAFT MBH	AGOSTINI ANTONIO	10.000
INTERNATIONALE KAPITALANLAGEGESELLSCHAFT MBH	AGOSTINI ANTONIO	21.500
INTERNATIONALE KAPITALANLAGEGESELLSCHAFT MBH	AGOSTINI ANTONIO	35.373
INTERNATIONALE KAPITALANLAGEGESELLSCHAFT MBH	AGOSTINI ANTONIO	42.000
INTERNATIONALE KAPITALANLAGEGESELLSCHAFT MBH	AGOSTINI ANTONIO	80.000
INTERNATIONALE KAPITALANLAGEGESELLSCHAFT MBH	AGOSTINI ANTONIO	184.638
INTERNATIONALE KAPITALANLAGEGESELLSCHAFT MBH	AGOSTINI ANTONIO	200.000
INTERNATIONALE KAPITALANLAGEGESELLSCHAFT MBH ACTING FOR ACCOUNT OF INKA PBEAKK	ROSICA MASSIMO	5.139
INTERNATIONALE KAPITALANLAGEGESELLSCHAFT MBH FOR ANP INKA	ROSICA MASSIMO	7.358
INTL EQUITY FUND MONDRIAN	ROSICA MASSIMO	591.678
INVESCO ASSET MANAGEMENT LIM.	AGOSTINI ANTONIO	114.609
INVESCO FUNDS	ROSICA MASSIMO	75.147
INVESCO FUNDS	ROSICA MASSIMO	182.395
INVESCO FUNDS	ROSICA MASSIMO	293.831
INVESCO FUNDS	ROSICA MASSIMO	517.873
INVESCO FUNDS	ROSICA MASSIMO	3.537.539
INVESCO FUNDS	ROSICA MASSIMO	4.506.884
INVESCO FUNDS	ROSICA MASSIMO	5.603.030
INVESCO GLOBAL TARGETED RETURNS FUND	ROSICA MASSIMO	8.780
INVESCO MULTI SERIES FUNDS, LLC- INVESCO GLOBAL TARGETED	ROSICA MASSIMO	15.985
INVESCO PERPETUAL GLOBAL TARGETED INCOME FUND	ROSICA MASSIMO	10.439
INVESCO POOLED INVESTMENT FUND-GLOBAL STRATEGIC EQUITY FUND	ROSICA MASSIMO	415.756
INVESTIMENTI SUD ITALIA S.R.L.	GARRI GERARDINO	1
INVESTMENT MASTER TRUST OF EXELIS INC.	AGOSTINI ANTONIO	157.664
INVESTORS GLOBAL NATURAL RESOURCES CLASS	ROSICA MASSIMO	45.000
IOWA PUBLIC EMPLOYEES RETIREMENT SYSTEM	AGOSTINI ANTONIO	11.888
IPA CORPORATE ACTIONS AND INCOME		

ASSEMBLEA ORDINARIA

10 MAGGIO 2018

Segreteria Societaria - Ufficio Titoli



Unica convocazione

Stampa dell'elenco dei partecipanti

NOME	DELEGATO/ VOTO PER CORRISPONDENZA	NUMERO DI AZIONI TOTALE
	AGOSTINI ANTONIO	32.545
IPAC SPEC INV STR INT SHARE STR no 9	AGOSTINI ANTONIO	118.141
IPAC SPEC INV STR INT SHARESTRATEGY NO 1	ROSICA MASSIMO	331.540
IPAC SPEC INV STR INT SHARESTRATEGY NO 1	AGOSTINI ANTONIO	7.034
IPM UMBRELLA FUND	AGOSTINI ANTONIO	11.356
IPM UMBRELLA FUND	AGOSTINI ANTONIO	13.428
IQ 50 PERCENT HEDGED FTSE EURO ETF	AGOSTINI ANTONIO	42.692
IQ 50 PERCENT HEDGED FTSE INTL ETF	AGOSTINI ANTONIO	92.813
IQ GLOBAL RESOURCES ETF	AGOSTINI ANTONIO	21.915
IRISH LIFE ASSURANCE PLC	AGOSTINI ANTONIO	120
IRISH LIFE ASSURANCE PLC	AGOSTINI ANTONIO	1.087
IRISH LIFE ASSURANCE PLC	AGOSTINI ANTONIO	1.249
IRISH LIFE ASSURANCE PLC	AGOSTINI ANTONIO	1.515
IRISH LIFE ASSURANCE PLC	AGOSTINI ANTONIO	4.082
IRISH LIFE ASSURANCE PLC	AGOSTINI ANTONIO	6.705
IRISH LIFE ASSURANCE PLC	AGOSTINI ANTONIO	8.672
IRISH LIFE ASSURANCE PLC	AGOSTINI ANTONIO	10.609
IRISH LIFE ASSURANCE PLC	AGOSTINI ANTONIO	17.023
IRISH LIFE ASSURANCE PLC	AGOSTINI ANTONIO	18.377
IRISH LIFE ASSURANCE PLC	AGOSTINI ANTONIO	29.638
IRISH LIFE ASSURANCE PLC	AGOSTINI ANTONIO	30.188
IRISH LIFE ASSURANCE PLC	AGOSTINI ANTONIO	33.630
IRISH LIFE ASSURANCE PLC	AGOSTINI ANTONIO	37.957
IRISH LIFE ASSURANCE PLC	AGOSTINI ANTONIO	48.668
IRISH LIFE ASSURANCE PLC	AGOSTINI ANTONIO	81.542
IRISH LIFE ASSURANCE PLC	AGOSTINI ANTONIO	118.392
IRISH LIFE ASSURANCE PLC	AGOSTINI ANTONIO	226.165
IRISH LIFE ASSURANCE PLC	AGOSTINI ANTONIO	467.058

ASSEMBLEA ORDINARIA

10 MAGGIO 2018

Segreteria Societaria - Ufficio Titoli



Unica convocazione

Stampa dell'elenco dei partecipanti

NOME	DELEGATO/ VOTO PER CORRISPONDENZA	NUMERO DI AZIONI TOTALE
IRISH LIFE ASSURANCE PLC	AGOSTINI ANTONIO	576.241
IRISH LIFE ASSURANCE.	AGOSTINI ANTONIO	14.134
IRISH LIFE ASSURANCE.	AGOSTINI ANTONIO	14.523
IRISH LIFE ASSURANCE.	AGOSTINI ANTONIO	58.273
IRISH LIFE ASSURANCE.	AGOSTINI ANTONIO	1.043.870
ISHARES ALLCOUNTRY EQUITY INDEX FUND	ROSICA MASSIMO	11.252
ISHARES CORE MSCI EAFE ETF	ROSICA MASSIMO	8.301.221
ISHARES CORE MSCI EAFE IMI INDEX ETF	ROSICA MASSIMO	215.049
ISHARES CORE MSCI EUROPE ETF	ROSICA MASSIMO	640.984
ISHARES CORE MSCI INTERNATIONAL DEVELOPED MARKETS ETF	ROSICA MASSIMO	109.895
ISHARES CORE MSCI TOTAL INTERNATIONAL STOCK ETF	ROSICA MASSIMO	920.967
ISHARES EDGE MSCI INTL SIZE FACTOR ETF	ROSICA MASSIMO	286
ISHARES EDGE MSCI INTL VALUE FACTOR ETF	ROSICA MASSIMO	35.163
ISHARES EDGE MSCI WORLD MINIMUM VOLATILI	AGOSTINI ANTONIO	274
ISHARES EURO STOXX 50 INDEX ETF	AGOSTINI ANTONIO	3.488
ISHARES EUROPE ETF	ROSICA MASSIMO	771.713
ISHARES GLOBAL ENERGY ETF	ROSICA MASSIMO	1.299.092
ISHARES GLOBAL MONTHLY DIVIDEND INDEX ETF (CAD-HEDGED)	ROSICA MASSIMO	51.770
ISHARES I INV MIT TGV F ISHS ST EUROPE600 OIL+GAS UCITS ETF DE	ROSICA MASSIMO	5.133.724
ISHARES II PUBLIC LIMITED COMPANY	ROSICA MASSIMO	21.688
ISHARES II PUBLIC LIMITED COMPANY	ROSICA MASSIMO	30.606
ISHARES II PUBLIC LIMITED COMPANY	ROSICA MASSIMO	398.898
ISHARES II PUBLIC LIMITED COMPANY	ROSICA MASSIMO	511.367
ISHARES II PUBLIC LIMITED COMPANY	ROSICA MASSIMO	1.417.893
ISHARES II PUBLIC LIMITED COMPANY	ROSICA MASSIMO	5.262.922
ISHARES III PUBLIC LIMITED COMPANY	ROSICA MASSIMO	217.330
ISHARES III PUBLIC LIMITED COMPANY	ROSICA MASSIMO	875.612
ISHARES INTERNATIONAL FUNDAMENTAL INDEX ETF		

ASSEMBLEA ORDINARIA

10 MAGGIO 2018

Segreteria Societaria - Ufficio Titoli



Unica convocazione

Stampa dell'elenco dei partecipanti

NOME	DELEGATO/ VOTO PER CORRISPONDENZA	NUMERO DI AZIONI TOTALE
	ROSICA MASSIMO	63.796
ISHARES INTERNATIONAL SELECT DIVIDEND ETF	ROSICA MASSIMO	5.010.881
ISHARES IV PUBLIC LIMITED COMPANY	ROSICA MASSIMO	105.097
ISHARES IV PUBLIC LIMITED COMPANY	ROSICA MASSIMO	256.612
ISHARES MSCI ACWI ETF	ROSICA MASSIMO	421.064
ISHARES MSCI ACWI EX US ETF	ROSICA MASSIMO	346.753
ISHARES MSCI DEVELOPED WORLD INDEX FUND	ROSICA MASSIMO	54.967
ISHARES MSCI EAFE ETF	ROSICA MASSIMO	13.142.381
ISHARES MSCI EAFE VALUE ETF	ROSICA MASSIMO	2.267.433
ISHARES MSCI EUROPE IMI INDEX ETF	ROSICA MASSIMO	69.228
ISHARES MSCI EUROZONE ETF	ROSICA MASSIMO	7.080.040
ISHARES MSCI GLOBAL ENERGY PRODUCERS ETF	ROSICA MASSIMO	36.496
ISHARES MSCI ITALY CAPPED ETF	ROSICA MASSIMO	4.404.789
ISHARES MSCI KOKUSAI ETF	ROSICA MASSIMO	10.125
ISHARES MSCI WORLD ETF	ROSICA MASSIMO	33.367
ISHARES PUBLIC LIMITED COMPANY	ROSICA MASSIMO	15.858
ISHARES PUBLIC LIMITED COMPANY	ROSICA MASSIMO	27.616
ISHARES PUBLIC LIMITED COMPANY	ROSICA MASSIMO	139.464
ISHARES PUBLIC LIMITED COMPANY	ROSICA MASSIMO	318.798
ISHARES PUBLIC LIMITED COMPANY	ROSICA MASSIMO	1.007.581
ISHARES V PUBLIC LIMITED COMPANY	ROSICA MASSIMO	20.294
ISHARES V PUBLIC LIMITED COMPANY	ROSICA MASSIMO	35.675
ISHARES V PUBLIC LIMITED COMPANY	ROSICA MASSIMO	128.145
ISHARES VI PUBLIC LIMITED COMPANY	ROSICA MASSIMO	36.150
ISHARES VI PUBLIC LIMITED COMPANY	ROSICA MASSIMO	61.588
ISHARES VII PLC	ROSICA MASSIMO	13.709
ISHARES VII PLC	ROSICA MASSIMO	177.531
ISHARES VII PLC	ROSICA MASSIMO	698.020

ASSEMBLEA ORDINARIA

10 MAGGIO 2018

Segreteria Societaria - Ufficio Titoli



Unica convocazione

Stampa dell'elenco dei partecipanti

NOME	DELEGATO/ VOTO PER CORRISPONDENZA	NUMERO DI AZIONI TOTALE
ISHARES VII PLC	ROSICA MASSIMO	1.115.366
ISHARES VII PLC	ROSICA MASSIMO	4.209.286
ISHARES WHOLESALE INTERN EQ INDEX FUND	AGOSTINI ANTONIO	167.650
ISHARES WHOLESALE SCREENED INT EQ IND F	AGOSTINI ANTONIO	20.664
IUOE LOCAL 793 MEMBERS PENSION BENEFIT TRUST OF ONTARIO	AGOSTINI ANTONIO	40.241
IVY PROSHARES MSCI ACWI INDEX FUND	AGOSTINI ANTONIO	3.810
IWA - FOREST INDUSTRY LONG TERM DISABILITY PLAN	AGOSTINI ANTONIO	115.200
IXIS EURO ACTIONS	AGOSTINI ANTONIO	357.533
IXIS FLAMME	AGOSTINI ANTONIO	51.124
JANUS CAPITAL FUNDS PLC - JANUS GLOBAL ADAPTIVE MULTI-ASSET FUND	AGOSTINI ANTONIO	251
JANUS CAPITAL FUNDS PLC.	AGOSTINI ANTONIO	7.888
JANUS CAPITAL MANAGEMENT LLC	AGOSTINI ANTONIO	166
JANUS HENDERSON ADAPTIVE GLOBAL ALLOCATION FUND	AGOSTINI ANTONIO	1.111
JANUS HEND INSTIT EUROP INDEX OPP FUND	AGOSTINI ANTONIO	216.718
JANUS HENDERSON SG GLOBAL QUALITY INCOME ETF	AGOSTINI ANTONIO	2.893
JAPAN TRU SERV BK, LTD. ATF SMTB GBL QUANTITATIVE EQ MOTHER FD	AGOSTINI ANTONIO	68.832
JAPAN TRUSTEE SERVICES BANK LTD. AS TRUSTEE FOR STB GS GLOBAL (EX JAPAN) QUANT EQUITY MOTHER FUND	AGOSTINI ANTONIO	70.983
JAPAN TRUSTEE SERVICES BANK LTD	ROSICA MASSIMO	113.319
JAPAN TRUSTEE SERVICES BANK LTD	AGOSTINI ANTONIO	13.025
JAPAN TRUSTEE SERVICES BANK LTD	AGOSTINI ANTONIO	14.849
JAPAN TRUSTEE SERVICES BANK LTD	AGOSTINI ANTONIO	21.146
JAPAN TRUSTEE SERVICES BANK LTD	AGOSTINI ANTONIO	26.128
JDRF TEMPLETON ACWI	ROSICA MASSIMO	199.645
JNL/BLACKROCK NATURAL RESOURCES FUND	ROSICA MASSIMO	371.591
JNL/FRANKLIN TEMPLETON GLOBAL GROWTH FUN	ROSICA MASSIMO	919.451
JNL/MELLON CAPITAL INTNAL INDEX FUND	AGOSTINI ANTONIO	333.291
JNL/MELLON CAPITAL MSCI WORLD INDEX FUND	AGOSTINI ANTONIO	22.781
JOHN D SPEARS GRAT I DTD 2 20 2009 FBO NANA SPEARS		

ASSEMBLEA ORDINARIA

10 MAGGIO 2018

Segreteria Societaria - Ufficio Titoli



Unica convocazione

Stampa dell'elenco dei partecipanti

NOME	DELEGATO/ VOTO PER CORRISPONDENZA	NUMERO DI AZIONI TOTALE
	ROSICA MASSIMO	5.225
JOHN D SPEARS GRAT I DTD 2/20/2009 FBO JULIE SPEARS	ROSICA MASSIMO	5.700
JOHN D SPEARS GRAT I DTD 2/20/2009 FBO LUCY SPEARS	ROSICA MASSIMO	5.525
JOHN D. SPEARS	ROSICA MASSIMO	1.975
JOHN D. SPEARS	ROSICA MASSIMO	61.500
JOHN HANCOCK FUNDS II GLOBAL ABSOLUTE RETURN STRATEGIES FUND	AGOSTINI ANTONIO	1.554.926
JOHN HANCOCK FUNDS II INTERNATIONAL STRATEGIC EQUITY ALLOCATION FUND	AGOSTINI ANTONIO	570.183
JOHN HANCOCK FUNDS II INTERNATIONAL VALUE FUND	ROSICA MASSIMO	1.164.024
JOHN HANCOCK FUNDS II STRATEGIC EQUITY ALLOCATION FUND	AGOSTINI ANTONIO	934.435
JOHN HANCOCK FUNDS III INTERNATIONAL VALUE EQUITY FUND	AGOSTINI ANTONIO	220.119
JOHN HANCOCK GLOBAL FOCUSED STRATEGIES FUND	AGOSTINI ANTONIO	23.067
JOHN HANCOCK HEDGED EQUITY AND INCOME FUND	ROSICA MASSIMO	32.545
JOHN HANCOCK LIFE AND HEALTH INSURANCE COMPANY	AGOSTINI ANTONIO	7.270
JOHN HANCOCK LIFE AND HEALTH INSURANCE COMPANY	AGOSTINI ANTONIO	124.557
JOHN HANCOCK VAR INS TRUST STRATEGIC EQUITY ALLOCATION TRUST	AGOSTINI ANTONIO	587.642
JOHN HANCOCK VARIABLE INSURANCE TRUST GLOBAL TRUST	ROSICA MASSIMO	224.262
JOHN HANCOCK VARIABLE INSURANCE TRUST INTERNATIONAL EQUITY INDEX TRUST	ROSICA MASSIMO	90.809
JOHN HANCOCK VARIABLE INSURANCE TRUST INTERNATIONAL VALUE TRUST	ROSICA MASSIMO	899.999
JOHN T WALTON FAMILY TRUST	ROSICA MASSIMO	21.689
JP MORGAN CHASE RETIREMENT PLAN	ROSICA MASSIMO	342.469
JP TR SERV BK LTD ATF MATB MSCI KOKUSAI INDEX MOTHER F	AGOSTINI ANTONIO	29.523
JP TRU SVCS BK,LTD.AS TRU FOR RB AM GLOB EQ MACRO FR MR FD	AGOSTINI ANTONIO	7.110
JPM FUND ICVC-JPM MULTI-ASSET INCOME FD	AGOSTINI ANTONIO	36.559
JPMORGAN CHASE BANK - PB - CANADA PARTNERSHIPS	AGOSTINI ANTONIO	32.755
JPMORGAN CHASE BANK - PB - UNITED STATES TRUSTS	AGOSTINI ANTONIO	1.454
JPMORGAN DIVERS RETURN EU EQUIT ETF	AGOSTINI ANTONIO	31.864
JPMORGAN DIVERSIFIED RETURN INTERNATIONA	AGOSTINI ANTONIO	48.480
JPMORGAN EUROPE STRATEGIC DIVIDEND FUND	AGOSTINI ANTONIO	48.259

ASSEMBLEA ORDINARIA

10 MAGGIO 2018

Segreteria Societaria - Ufficio Titoli



Unica convocazione

Stampa dell'elenco dei partecipanti

NOME	DELEGATO/ VOTO PER CORRISPONDENZA	NUMERO DI AZIONI TOTALE
JPMORGAN EUROPEAN INVESTMENT TRUST PLC	AGOSTINI ANTONIO	131.785
JPMORGAN FUNDS	AGOSTINI ANTONIO	17.398
JPMORGAN FUNDS	AGOSTINI ANTONIO	72.494
JPMORGAN FUNDS (IRELAND) ICAV	AGOSTINI ANTONIO	2.093
JPMORGAN FUNDS (IRELAND) ICAV	AGOSTINI ANTONIO	3.967
JPMORGAN GLOBAL RESEARCH ENHANCED INDEX FUND	AGOSTINI ANTONIO	160.210
JPMORGAN INCOME BUILDER FUND	AGOSTINI ANTONIO	2.763
JPMORGAN INCOME BUILDER FUND	AGOSTINI ANTONIO	590.199
JPMORGAN INT OPPORTUNITIES PORTFOLIO	AGOSTINI ANTONIO	1.414
JPMORGAN INVESTMENT FUNDS	AGOSTINI ANTONIO	27.841
JPMORGAN INVESTMENT FUNDS	AGOSTINI ANTONIO	1.032.536
JPMORGAN INVESTMENT FUNDS	AGOSTINI ANTONIO	1.753.382
JPMORGAN MULTI INCOME FUND	AGOSTINI ANTONIO	211.405
JPMORGAN SAR EUROPEAN FUND	AGOSTINI ANTONIO	188.833
JTSB STB DAIWA STOCK INDEX FUND 9807	AGOSTINI ANTONIO	62.100
JTW TRUST NO. 1 UAD 9/19/02	ROSICA MASSIMO	8.181
JTW TRUST NO. 2 UAD 9/19/02	ROSICA MASSIMO	11.424
JTW TRUST NO. 3 UAD 9/19/02	ROSICA MASSIMO	14.264
JTW TRUST NO. 4 UAD 9/19/02	ROSICA MASSIMO	15.764
JTW TRUST NO. 5 UAD 9/19/02	ROSICA MASSIMO	3.977
KAISER FOUNDATION HOSPITALS	ROSICA MASSIMO	156.770
KAISER FOUNDATION HOSPITALS	AGOSTINI ANTONIO	69.378
KAISER PERMANENTE GROUP TRUST	ROSICA MASSIMO	426.505
KAISER PERMANENTE GROUP TRUST	AGOSTINI ANTONIO	229.471
KAISER PERMANENTE GROUP TRUST	AGOSTINI ANTONIO	884.195
KANSAS PUBLIC EMPLOYEES RETIREMENT SYSTEM	AGOSTINI ANTONIO	829.265
KAPITALFORENINGEN EMD INVEST GLOBALE AKTIER II	AGOSTINI ANTONIO	9.973
KAPITALFORENINGEN EMD INVEST GLOBALE AKTIER III		

ASSEMBLEA ORDINARIA

10 MAGGIO 2018

Segreteria Societaria - Ufficio Titoli



Unica convocazione

Stampa dell'elenco dei partecipanti

NOME	DELEGATO/ VOTO PER CORRISPONDENZA	NUMERO DI AZIONI TOTALE
	AGOSTINI ANTONIO	4.434
KIEGER FUND I	ROSICA MASSIMO	4.149
KIWI INVEST MAN WHOLESALE CORE GLOBAL FD	AGOSTINI ANTONIO	5.905
KOKUSAI EQUITY INDEX FD	ROSICA MASSIMO	40.241
KOMMUNAL LANDSPENSJONSKASSE GJENSIDIG FORSIKRINGSSSELSKAP	AGOSTINI ANTONIO	216.940
KP INTERNATIONAL EQUITY FUND	ROSICA MASSIMO	49.965
KP INTERNATIONAL EQUITY FUND	ROSICA MASSIMO	151.769
KRESGE LA CAPITAL EAFE SUB2	ROSICA MASSIMO	29.934
L.S. DYNAMIQUE	AGOSTINI ANTONIO	7.972
LA SAUVERGARDE	ROSICA MASSIMO	16.404
LABORERS' AND RET BOARD EMPL ANNUITY & BENEFIT F OF CHICAGO	ROSICA MASSIMO	16.000
LAKE AVENUE INVESTMENTS, LLC	ROSICA MASSIMO	86.464
LANDRY GLOBAL EQUITY FUND	ROSICA MASSIMO	4.400
LANDRY GLOBAL EQUITY II FUND L.P.	ROSICA MASSIMO	3.700
LATECOERE A	AGOSTINI ANTONIO	4.725
LAUDUS INTERNATIONAL MARKETMASTERS FUND	ROSICA MASSIMO	10.484
LAUDUS MONDRIAN INTERNATIONAL EQUITY FUND	ROSICA MASSIMO	230.051
LAWRENCE LIVERMORE NATIONAL SECURITY LLC AND LOS ALAMOS NATIONAL SECURITY LLC DEFINED BENEFIT BENEFIT PLANGROUP TR	ROSICA MASSIMO	81.953
LAZARD ASSET MANAGEMENT LLC	AGOSTINI ANTONIO	86
LCL ACTIONS EURO CORE+	AGOSTINI ANTONIO	62.163
LCL ACTIONS EURO RESTRUCTURAT EURO	AGOSTINI ANTONIO	3.211
LCL ACTIONS EUROPE MAX DIV.	AGOSTINI ANTONIO	15
LCL ACTIONS FRANCE CORE PLUS	AGOSTINI ANTONIO	100.362
LEGAL & GENERAL AUTHORISED CONTRACTUAL SCHEME	AGOSTINI ANTONIO	38.340
LEGAL & GENERAL EUROPEAN EQUITY INCOME FUND	AGOSTINI ANTONIO	661.000
LEGAL & GENERAL FUTURE WORLD EQUITY FACTORS INDEX FUND	AGOSTINI ANTONIO	13.786
LEGAL & GENERAL GLOBAL EQUITY INDEX FUND	AGOSTINI ANTONIO	8.904
LEGAL & GENERAL ICAV	AGOSTINI ANTONIO	3.961

ASSEMBLEA ORDINARIA

10 MAGGIO 2018

Segreteria Societaria - Ufficio Titoli



Unica convocazione

Stampa dell'elenco dei partecipanti

NOME	DELEGATO/ VOTO PER CORRISPONDENZA	NUMERO DI AZIONI TOTALE
LEGAL & GENERAL ICAV	AGOSTINI ANTONIO	31.686
LEGAL & GENERAL MSCI EAFE FUND, LLC	AGOSTINI ANTONIO	89.905
LEGAL & GENERAL MSCI EAFE SL FUND, LLC	AGOSTINI ANTONIO	89.850
LEGAL AND GENERAL ASSURANCE PENSIONS MANAGEMENT LIMITED	AGOSTINI ANTONIO	1.698
LEGAL AND GENERAL ASSURANCE PENSIONS MANAGEMENT LIMITED	AGOSTINI ANTONIO	7.327
LEGAL AND GENERAL ASSURANCE PENSIONS MANAGEMENT LIMITED	AGOSTINI ANTONIO	7.780
LEGAL AND GENERAL ASSURANCE PENSIONS MANAGEMENT LIMITED	AGOSTINI ANTONIO	13.541
LEGAL AND GENERAL ASSURANCE PENSIONS MANAGEMENT LIMITED	AGOSTINI ANTONIO	37.241
LEGAL AND GENERAL ASSURANCE PENSIONS MANAGEMENT LIMITED	AGOSTINI ANTONIO	88.073
LEGAL AND GENERAL ASSURANCE PENSIONS MANAGEMENT LIMITED	AGOSTINI ANTONIO	88.408
LEGAL AND GENERAL ASSURANCE PENSIONS MANAGEMENT LIMITED	AGOSTINI ANTONIO	88.897
LEGAL AND GENERAL ASSURANCE PENSIONS MANAGEMENT LIMITED	AGOSTINI ANTONIO	102.528
LEGAL AND GENERAL ASSURANCE PENSIONS MANAGEMENT LIMITED	AGOSTINI ANTONIO	115.849
LEGAL AND GENERAL ASSURANCE PENSIONS MANAGEMENT LIMITED	AGOSTINI ANTONIO	122.207
LEGAL AND GENERAL ASSURANCE PENSIONS MANAGEMENT LIMITED	AGOSTINI ANTONIO	137.494
LEGAL AND GENERAL ASSURANCE PENSIONS MANAGEMENT LIMITED	AGOSTINI ANTONIO	153.183
LEGAL AND GENERAL ASSURANCE PENSIONS MANAGEMENT LIMITED	AGOSTINI ANTONIO	169.770
LEGAL AND GENERAL ASSURANCE PENSIONS MANAGEMENT LIMITED	AGOSTINI ANTONIO	261.652
LEGAL AND GENERAL ASSURANCE PENSIONS MANAGEMENT LIMITED	AGOSTINI ANTONIO	266.000
LEGAL AND GENERAL ASSURANCE PENSIONS MANAGEMENT LIMITED	AGOSTINI ANTONIO	312.381
LEGAL AND GENERAL ASSURANCE PENSIONS MANAGEMENT LIMITED	AGOSTINI ANTONIO	336.501
LEGAL AND GENERAL ASSURANCE PENSIONS MANAGEMENT LIMITED	AGOSTINI ANTONIO	2.019.687
LEGAL AND GENERAL ASSURANCE PENSIONS MANAGEMENT LIMITED	AGOSTINI ANTONIO	9.248.759
LEGAL AND GENERAL ASSURANCE SOCIETY LIMITED	AGOSTINI ANTONIO	12.381
LEGAL AND GENERAL ASSURANCE SOCIETY LIMITED	AGOSTINI ANTONIO	190.000
LEGAL AND GENERAL COLLECTIVE INVESTMENT TRUST.	AGOSTINI ANTONIO	411.475
LEGG MASON DEVELOPED EX-US DIVERSIFIED CORE ETF	AGOSTINI ANTONIO	3.930
LEGG MASON FUNDS ICVC-LEGG MASON IF MARTIN CURRIE EU EQ IN FND		

ASSEMBLEA ORDINARIA

10 MAGGIO 2018

Segreteria Societaria - Ufficio Titoli



Unica convocazione

Stampa dell'elenco dei partecipanti

NOME	DELEGATO/ VOTO PER CORRISPONDENZA	NUMERO DI AZIONI TOTALE
	AGOSTINI ANTONIO	34.126
LEGG MASON INC.	AGOSTINI ANTONIO	1.034
LEGG MASON PART EQ TR-LEGG MASON BATTERYMARCH GLB EQ F	AGOSTINI ANTONIO	62.269
LEGG MASON QS INVESTORS GLOBAL EQUITY FU	AGOSTINI ANTONIO	6.202
LEITH WHEELER INTERNATIONAL EQUITY PLUS FUND	AGOSTINI ANTONIO	30.206
LEMBAGA TABUNG AMANAH PEKERJA	AGOSTINI ANTONIO	30.678
LES BRUYERES	ROSICA MASSIMO	2.100
LEXMARK DYNAMIQUE	ROSICA MASSIMO	3.639
LF MITON BALANCED MULTI ASSET FUND	ROSICA MASSIMO	600
LGPS CENTRAL AUTHORISED CONTRACTUAL SCHEME	AGOSTINI ANTONIO	627.000
LGT SELECT FUNDS	AGOSTINI ANTONIO	15.228
LIBRI ANTONIO		6.500
LIBYAN INVESTMENT AUTHORITY	ABUQARA JAMAL ABDELSALAM MOHAMED	42.050.000
LIF - LYXOR MSCI EMU VALUE DR	AGOSTINI ANTONIO	185.659
LINCOLN VARIABLE INSURANCE PRODUCTS TRUST LVIP SSGA INTERNATIONAL INDEX FUND	ROSICA MASSIMO	484.488
LION FLAMME	AGOSTINI ANTONIO	31.676
LIUNA NATIONAL INDUSTRIAL PENSION FUND	ROSICA MASSIMO	36.985
LIUNA STAFF AND AFFILIATES PENSION FUND	ROSICA MASSIMO	38.630
LLNS LLC AND LANS LLC DEFINED BENEFIT PLAN GROUP TRUST	AGOSTINI ANTONIO	262.566
LMCG GLOBAL MULTICAP FUND	AGOSTINI ANTONIO	488
LMDG ABSOLUTE RETURN	AGOSTINI ANTONIO	25.000
LMIF ARROWSTREET AC EX US	AGOSTINI ANTONIO	56.000
LMIF NUMERIC EUROPE CORE	AGOSTINI ANTONIO	42.650
LOCKHEED MARTIN CORP BEN TR FOR COLL BARGAINED EMPL VEBA II	ROSICA MASSIMO	14.190
LOCKHEED MARTIN CORPORATION MASTER RETIREMENT TRUST	ROSICA MASSIMO	33.000
LOCKHEED MARTIN CORPORATION MASTER RETIREMENT TRUST	ROSICA MASSIMO	124.640
LOCKHEED MARTIN CORPORATION MASTER RETIREMENT TRUST	AGOSTINI ANTONIO	408
LOCKHEED MARTIN CORPORATION MASTER RETIREMENT TRUST	AGOSTINI ANTONIO	75.283

ASSEMBLEA ORDINARIA

10 MAGGIO 2018

Segreteria Societaria - Ufficio Titoli



Unica convocazione

Stampa dell'elenco dei partecipanti

NOME	DELEGATO/ VOTO PER CORRISPONDENZA	NUMERO DI AZIONI TOTALE
LOCKHEED MARTIN SUPPLEMENTAL EXCESS RETIREMENT TRUST	ROSICA MASSIMO	8.080
LOIZZI GERMANA		2
LOMBARD ODIER FUNDS	AGOSTINI ANTONIO	329.500
LOMBARD ODIER PERSPECTIVE	AGOSTINI ANTONIO	92.220
LONDON LIFE INSURANCE COMPANY	AGOSTINI ANTONIO	53.797
LONDON LIFE INSURANCE COMPANY .	ROSICA MASSIMO	87.978
LONDON LIFE INSURANCE COMPANY .	AGOSTINI ANTONIO	5.382
LONDON LIFE INSURANCE COMPANY .	AGOSTINI ANTONIO	25.511
LONDON LIFE INSURANCE COMPANY .	AGOSTINI ANTONIO	140.772
LONDON LIFE INSURANCE COMPANY .	AGOSTINI ANTONIO	221.191
LONDON LIFE INSURANCE COMPANY .	AGOSTINI ANTONIO	386.241
LORD MAYORS CHARITABLE FUND	ROSICA MASSIMO	2.062
LOS ANGELES CAPITAL GLOBAL FUND PLC	AGOSTINI ANTONIO	23.670
LOS ANGELES CITY EMPLOYEES RETIREMENT SYSTEM	AGOSTINI ANTONIO	247.421
LOS ANGELES CITY EMPLOYEES RETIREMENT SYSTEM	AGOSTINI ANTONIO	642.300
LOS ANGELES COUNTY EMPLOYEES RETIREMENT ASSOCIATION	AGOSTINI ANTONIO	73.651
LOTHIAN PENSION FUND	AGOSTINI ANTONIO	128.050
LOTHIAN PENSION FUND	AGOSTINI ANTONIO	835.722
LOUISIANA STATE ERS MONDRIAN LG CAP	AGOSTINI ANTONIO	1
LOUISIANA STATE ERS MSCI EXUS INDEX	AGOSTINI ANTONIO	1
LOY PARTNERSHIP, LLC	ROSICA MASSIMO	20.125
LSC SAVINGS TRUST	AGOSTINI ANTONIO	27.226
LTW GROUP HOLDINGS, LLC	ROSICA MASSIMO	43.929
LTW INVESTMENTS LLC	ROSICA MASSIMO	57.199
LTW INVESTMENTS LLC	AGOSTINI ANTONIO	24.245
LUCENT TECHNOLOGIES INC DEFINED CONTRIBUTION PLAN MASTER TRUST	ROSICA MASSIMO	304.806
LUCENT TECHNOLOGIES INC DEFINED CONTRIBUTION PLAN MASTER TRUST	AGOSTINI ANTONIO	80.446
LUCENT TECHNOLOGIES INC MASTER PENSION TRUST		

ASSEMBLEA ORDINARIA

10 MAGGIO 2018

Segreteria Societaria - Ufficio Titoli



Unica convocazione

Stampa dell'elenco dei partecipanti

NOME	DELEGATO/ VOTO PER CORRISPONDENZA	NUMERO DI AZIONI TOTALE
	ROSICA MASSIMO	206.107
LUCENT TECHNOLOGIES INC MASTER PENSION TRUST	AGOSTINI ANTONIO	57.147
LUCRF PTY LTD FOR THE LABOUR UNION CO-OPERATIVE RETIREMENT FUND	ROSICA MASSIMO	16.972
LUNA LLC	ROSICA MASSIMO	2.291
LV CHALLENGE	AGOSTINI ANTONIO	64.499
LV INVEST	ROSICA MASSIMO	4.400
LVIP FRANKLIN TEMPLETON GLOBAL EQUITY MANAGED VOLATILITY FUND	ROSICA MASSIMO	404.537
LVIP MONDRIAN INTERNATIONAL VALUE FUND	ROSICA MASSIMO	1.976.454
LYXOR CORE MSCI EMU DR UCITS	AGOSTINI ANTONIO	225.845
LYXOR CORE MSCI WORLD DR UCITS	AGOSTINI ANTONIO	2.511
LYXOR EURO STOXX 300 DR	AGOSTINI ANTONIO	209.214
LYXOR EURO STOXX 50 DR	AGOSTINI ANTONIO	114.987
LYXOR EURO STOXX 50 DR UCITS	AGOSTINI ANTONIO	5.930.218
LYXOR INDEX FUND EURO	AGOSTINI ANTONIO	6.565
LYXOR INDEX FUND-LYXOR STOXX	AGOSTINI ANTONIO	381.067
Lombard Odier Asset Management (Switzerland) SA	AGOSTINI ANTONIO	120.000
Lombard Odier Funds (Switzerland) SA I3D	ROSICA MASSIMO	285.565
M+G INVESTMENT FUNDS (1)- M+G EUROPEAN INDEX TRACKER FUND	ROSICA MASSIMO	42.908
M+G INVESTMENT FUNDS (7)- M+G GLOBAL CONVERTIBLES FUND	ROSICA MASSIMO	821.000
M1RF ARROWSTREET FOREIGNL	AGOSTINI ANTONIO	218.171
M1RF MFS FOREIGN LARGE	ROSICA MASSIMO	140.251
MA 94 B SHARES, LP	ROSICA MASSIMO	101.540
MAAF ASSURANCES S.A.	ROSICA MASSIMO	331.752
MAAF SANTE	ROSICA MASSIMO	13.514
MAAF VIE	ROSICA MASSIMO	1.790
MAAF VIE	ROSICA MASSIMO	53.163
MAAF VIE	ROSICA MASSIMO	459.730
MACKENZIE INTERNATIONAL EQUITY INDEX ETF	ROSICA MASSIMO	1.161

ASSEMBLEA ORDINARIA

10 MAGGIO 2018

Segreteria Societaria - Ufficio Titoli



Unica convocazione

Stampa dell'elenco dei partecipanti

NOME	DELEGATO/ VOTO PER CORRISPONDENZA	NUMERO DI AZIONI TOTALE
MACQUARIE INVESTMENT MANAGEMENT LIMITED.	AGOSTINI ANTONIO	1.291.620
MACQUARIE MULTI FACTOR FUND	AGOSTINI ANTONIO	40.529
MAINFIRST SICAV	AGOSTINI ANTONIO	68.000
MAJEDIE ASSET MANAGEMENT INTERNATIONAL INVESTMENT FUND COMPANY PLC	AGOSTINI ANTONIO	16.407
MAJEDIE ASSET UK INCOME FUND	AGOSTINI ANTONIO	1.691.258
MAN FUNDS PLC	AGOSTINI ANTONIO	5.060
MAN GLG TOPAZ LIMITED MAPLES CORPORATE SERVICES LIMITED	AGOSTINI ANTONIO	23.129
MAN MULTI-STRATEGY MASTER FUND MAPLES CORPORATE SERVICES LIMITES	AGOSTINI ANTONIO	3.653
MAN NUMERIC EUROPEAN ALPHA RESTRICTED MAPLESCORP SERVICES LTD	AGOSTINI ANTONIO	90.070
MAN NUMERIC INTERNATIONAL ALPHA C/O MAPLES CORPORATE SRVCS LTD	AGOSTINI ANTONIO	20.960
MAN QUALIFYING INVESTOR FUNDS PLC MAN GLG ELS MASTER QIF	AGOSTINI ANTONIO	64.343
MANAGED PENSION FUNDS LIMITED	ROSICA MASSIMO	8.204
MANAGED PENSION FUNDS LIMITED	ROSICA MASSIMO	12.254
MANAGED PENSION FUNDS LIMITED	ROSICA MASSIMO	63.771
MANAGED PENSION FUNDS LIMITED	ROSICA MASSIMO	495.015
MANAGED PENSION FUNDS LIMITED	ROSICA MASSIMO	1.306.979
MANAGEMENT BOARD PUBLIC SERVICE PENSION	AGOSTINI ANTONIO	3.998
MANNING AND NAPIER	ROSICA MASSIMO	16.000
MANNING AND NAPIER FUND INC - BLEND-MODERATE TERM SERIES	ROSICA MASSIMO	950
MANNING AND NAPIER FUND INC -INTERNATIONAL SERIES	ROSICA MASSIMO	136.205
MANNING AND NAPIER FUND INC -PRO BLEND-EXTENDED TERM SERIES	ROSICA MASSIMO	7.105
MANNING AND NAPIER FUND INC -PRO BLEND-MAXIMUM TERM SERIES	ROSICA MASSIMO	4.655
MANNING AND NAPIER FUND INC -PRO BLEND-MODERATE TERM SERIES	ROSICA MASSIMO	5.330
MANNING AND NAPIER FUND INC.-BLE ND ED ASSET EXTENDED SERIES	ROSICA MASSIMO	2.145
MANULIFE ASSET MANAGEMENT INTERNATIONAL EQUITY II POOLED FUND	AGOSTINI ANTONIO	65.277
MANULIFE ASSET MANAGEMENT INTERNATIONAL EQUITY INDEX POOLED F	AGOSTINI ANTONIO	83.828
MANULIFE GLOBAL ENHANCED EQUITY FUND AQR	AGOSTINI ANTONIO	8.378
MANULIFE GLOBAL FUND.		

ASSEMBLEA ORDINARIA

10 MAGGIO 2018

Segreteria Societaria - Ufficio Titoli



Unica convocazione

Stampa dell'elenco dei partecipanti

NOME	DELEGATO/ VOTO PER CORRISPONDENZA	NUMERO DI AZIONI TOTALE
	AGOSTINI ANTONIO	72.023
MANULIFE INTERNATIONAL EQUITY FUND UT	ROSICA MASSIMO	733.694
MANULIFE INTERNATIONAL VALUE EQUITY FUND	AGOSTINI ANTONIO	124.257
MANULIFE INTL FOCUSED FUND	AGOSTINI ANTONIO	6.414
MARGETTS FUND MANAGEMENT LIMITED	ROSICA MASSIMO	120.286
MARITIME AND PORT AUTHORITY OF SINGAPORE	ROSICA MASSIMO	1.800
MARSH AND MCLENNAN MASTER RETIREMENT TRUST	AGOSTINI ANTONIO	1.277
MARTIN CURRIE PORTFOLIO INVESTMENT TRUST PLC	AGOSTINI ANTONIO	184.199
MARY K MCQUISTON MCCA W	AGOSTINI ANTONIO	3.160
MARYLAND STATE RETIREMENT & PENSION SYSTEM	AGOSTINI ANTONIO	18.280
MARYLAND STATE RETIREMENT & PENSION SYSTEM	AGOSTINI ANTONIO	44.200
MARYLAND STATE RETIREMENT & PENSION SYSTEM	AGOSTINI ANTONIO	51.708
MARYLAND STATE RETIREMENT & PENSION SYSTEM	AGOSTINI ANTONIO	51.800
MARYLAND STATE RETIREMENT & PENSION SYSTEM	AGOSTINI ANTONIO	86.963
MARYLAND STATE RETIREMENT & PENSION SYSTEM	AGOSTINI ANTONIO	147.618
MARYLAND STATE RETIREMENT & PENSION SYSTEM	AGOSTINI ANTONIO	169.746
MARYLAND STATE RETIREMENT & PENSION SYSTEM	AGOSTINI ANTONIO	218.422
MARYLAND STATE RETIREMENT & PENSION SYSTEM	AGOSTINI ANTONIO	280.911
MASSACHUSETTS MUTUAL LIFE INSURANCE COMPANY	ROSICA MASSIMO	50.183
MASSMUTUAL SELECT OVERSEAS FUND	ROSICA MASSIMO	221.003
MASTER TR AGREE BETWEEN PFIZER INC AND THE NORTHERN TR CO	ROSICA MASSIMO	4.831
MASTER TR AGREE BETWEEN PFIZER INC AND THE NORTHERN TR CO	ROSICA MASSIMO	78.400
MASTER TR AGREE BETWEEN PFIZER INC AND THE NORTHERN TR CO	ROSICA MASSIMO	858.475
MASTER TRUST BANK OF JAPAN, LTD. PENSION	AGOSTINI ANTONIO	3.209.112
MASTER TRUST FOR CERTAIN TAX-QUAL BECHTEL RETIREMENT PLANS	ROSICA MASSIMO	108.398
MASTER TRUST FOR SIEMENS PENSION PLANS	ROSICA MASSIMO	73.719
MASTER TRUST FOR SIEMENS SAVINGS PLANS	ROSICA MASSIMO	216.805
MASTERFONDS BANTHUS	AGOSTINI ANTONIO	76.134

ASSEMBLEA ORDINARIA

10 MAGGIO 2018

Segreteria Societaria - Ufficio Titoli



Unica convocazione

Stampa dell'elenco dei partecipanti

NOME	DELEGATO/ VOTO PER CORRISPONDENZA	NUMERO DI AZIONI TOTALE
MATMUT ACTIONS EURO	AGOSTINI ANTONIO	23.000
MCIC VERMONT A RECIPROCAL RISK RETENTION GROUP	AGOSTINI ANTONIO	41.151
MCKINLEY NON US DEVELOPED 130 30 GROWTH ONSHORE FUND LP C O MCKINLEY C.MGMT.LLC	AGOSTINI ANTONIO	49.831
MD EQUITY FUND	ROSICA MASSIMO	135.833
MD INTERNATIONAL VALUE FUND	ROSICA MASSIMO	94.797
MDPIM INTERNATIONAL EQUITY INDEX POOL	ROSICA MASSIMO	16.480
MDPIM INTERNATIONAL EQUITY POOL	ROSICA MASSIMO	675.100
MEBA PENSION TRUST - DEFINED BENEFIT PLAN	AGOSTINI ANTONIO	11.600
MELE DOMENICO GIOVANNI BATTISTA	in proprio ROSANIA ELMAN (per le votazioni sui punti all'OdG)	5
MERCER GLOBAL EQUITY FUND	AGOSTINI ANTONIO	276.133
MERCER INTERNATIONAL EQUITY FUND	AGOSTINI ANTONIO	38.432
MERCER NON-US CORE EQUITY FUND	AGOSTINI ANTONIO	619.796
MERCER OSS TRUST	AGOSTINI ANTONIO	336.248
MERCER PASSIVE INTERNATIONAL SHARES FUND	AGOSTINI ANTONIO	71.947
MERCER QIF CCF	ROSICA MASSIMO	948.827
MERCER QIF CCF	AGOSTINI ANTONIO	104.557
MERCER QIF CCF	AGOSTINI ANTONIO	194.171
MERCER QIF CCF	AGOSTINI ANTONIO	1.084.755
MERCY HEALTH	AGOSTINI ANTONIO	60.329
MERCY HEALTH RETIREMENT TRUST	AGOSTINI ANTONIO	16.554
MERCY INVESTMENT SERVICES INC	AGOSTINI ANTONIO	14.807
MERRIL LYNCH INTERNATIONAL	AGOSTINI ANTONIO	770.366
MERRILL LYNCH PROFESSIONAL CLEARING CORP	AGOSTINI ANTONIO	262.200
MET INVESTOR SERIES TRUST-ALLIANC GLOBAL DYNAMIC ALL PTF	AGOSTINI ANTONIO	261.840
MET INVESTORS SERIES TRUST- PANAGORA GLO DIVERSIFIED RISK PTF	AGOSTINI ANTONIO	3.981
METELKA LUCIANO		5.000
METROPOLE GESTION	AGOSTINI ANTONIO	40.000
METROPOLITAN LIFE INSURANCE COMPANY		

ASSEMBLEA ORDINARIA

10 MAGGIO 2018

Segreteria Societaria - Ufficio Titoli



Unica convocazione

Stampa dell'elenco dei partecipanti

NOME	DELEGATO/ VOTO PER CORRISPONDENZA	NUMERO DI AZIONI TOTALE
	ROSICA MASSIMO	12.568
METROPOLITAN LIFE INSURANCE COMPANY	ROSICA MASSIMO	33.006
METROPOLITAN LIFE INSURANCE COMPANY	AGOSTINI ANTONIO	82.376
METROPOLITAN RENTASTRO	AGOSTINI ANTONIO	238.344
MFS BLENDED RESEARCH INTERNATIONAL EQUITY FUND	ROSICA MASSIMO	150.890
MFS DEVELOPMENT FUNDS, LLC	ROSICA MASSIMO	1.049
MFS EQUITY INCOME FUND	ROSICA MASSIMO	92.787
MFS GLOBAL ALTERNATIVE STRATEGY FUND	ROSICA MASSIMO	4.764
MFS GLOBAL TOTAL RETURN FUND	ROSICA MASSIMO	760.226
MFS HERITAGE TRUST COMPANY COLLECTIVE INVESTMENT TRUST	ROSICA MASSIMO	47.406
MFS HERITAGE TRUST COMPANY COLLECTIVE INVESTMENT TRUST	ROSICA MASSIMO	87.092
MFS INSTITUTIONAL INTERNATIONAL EQUITY F	ROSICA MASSIMO	5.965.128
MFS INTERNATIONAL EQUITY FUND	ROSICA MASSIMO	255.438
MFS INTERNATIONAL EQUITY FUND II	ROSICA MASSIMO	860.745
MFS INTERNATIONAL RESEARCH EQUITY LLC	ROSICA MASSIMO	24.064
MFS MERIDIAN FUNDS	ROSICA MASSIMO	2.525
MFS MERIDIAN FUNDS	ROSICA MASSIMO	4.343
MFS MERIDIAN FUNDS	ROSICA MASSIMO	10.615
MFS MERIDIAN FUNDS	ROSICA MASSIMO	62.025
MFS MERIDIAN FUNDS	ROSICA MASSIMO	2.035.808
MFS RESEARCH INTERNATIONAL FUND	ROSICA MASSIMO	4.151.333
MFS VARIABLE INSURANCE TRUST - MFS TOTAL RETURN SERIES	ROSICA MASSIMO	257.898
MFS VARIABLE INSURANCE TRUST II - MFS RESEARCH INT PORTFOLIO	ROSICA MASSIMO	206.445
MGOF GLOBEFLEX INTL AC	AGOSTINI ANTONIO	27.600
MGI FUNDS PLC	AGOSTINI ANTONIO	39.818
MGI FUNDS PLC	AGOSTINI ANTONIO	184.283
MGI FUNDS PLC	AGOSTINI ANTONIO	796.879
MI FONDS K10 SPK	AGOSTINI ANTONIO	73.329

ASSEMBLEA ORDINARIA

10 MAGGIO 2018

Segreteria Societaria - Ufficio Titoli



Unica convocazione

Stampa dell'elenco dei partecipanti

NOME	DELEGATO/ VOTO PER CORRISPONDENZA	NUMERO DI AZIONI TOTALE
MI FONDS K12 SPK	AGOSTINI ANTONIO	52.854
MI MITON CAUTIOUS MONTHLY INCOME FUND	ROSICA MASSIMO	190.000
MICHIGAN CATHOLIC CONFERENCE	AGOSTINI ANTONIO	3.823
MICHIGAN CATHOLIC CONFERENCE MASTER PENSION TRUST	AGOSTINI ANTONIO	8.691
MICROSOFT CORPORATION SAVINGS PLUS 401(K) PLAN	ROSICA MASSIMO	227.709
MICROSOFT CORPORATION SAVINGS PLUS 401(K) PLAN	ROSICA MASSIMO	381.410
MILLPENCIL US LP	ROSICA MASSIMO	5.248
MILLPENCIL US LP	AGOSTINI ANTONIO	7.200
MINE WEALTH AND WELLBEING SUPERANNUATION	AGOSTINI ANTONIO	77.390
MINeworkers PENSION SCHEME	AGOSTINI ANTONIO	923.318
MINISTERO DELL'ECONOMIA E DELLE FINANZE	DI STEFANO STEFANO	157.552.137
MINISTRY OF STRATEGY AND FINANCE	AGOSTINI ANTONIO	3.057
MINISTRY OF STRATEGY AND FINANCE	AGOSTINI ANTONIO	220.875
MINNESOTA LIFE INSURANCE COMPANY	ROSICA MASSIMO	41.789
MISSOURI EDUCATION PENSION TRUST	ROSICA MASSIMO	554.547
MISSOURI EDUCATION PENSION TRUST	AGOSTINI ANTONIO	199.356
MISSOURI EDUCATION PENSION TRUST	AGOSTINI ANTONIO	525.885
MLC INVESTMENTS, MLC LIMITED	AGOSTINI ANTONIO	35.179
MLC INVESTMENTS, MLC LIMITED	AGOSTINI ANTONIO	142.776
MLC INVESTMENTS, MLC LIMITED	AGOSTINI ANTONIO	815.755
MLC INVESTMENTS, MLC LIMITED	AGOSTINI ANTONIO	1.398.629
MM MSCI EAFE INTERNATIONAL INDEX FUND	ROSICA MASSIMO	38.949
MM SELECT EQUITY ASSET FUND	ROSICA MASSIMO	44.703
MMA IARD S.A.	ROSICA MASSIMO	453.176
MML FOREIGN FUND	ROSICA MASSIMO	350.704
MNVF SSGA INTL EQUITY	ROSICA MASSIMO	12.338
MONDRIAN ALL COUNTRIES WORLD EX-U.S	AGOSTINI ANTONIO	445.061
MONDRIAN ALL COUNTRIES WORLD EX-US EQUITY FUND LP		

ASSEMBLEA ORDINARIA

10 MAGGIO 2018

Segreteria Societaria - Ufficio Titoli



Unica convocazione

Stampa dell'elenco dei partecipanti

NOME	DELEGATO/ VOTO PER CORRISPONDENZA	NUMERO DI AZIONI TOTALE
	ROSICA MASSIMO	1.814.530
MONDRIAN EMERGING MARKETS EQUITY TREASURER OF THE STATE OF NORTH CAROLINA EQUITY INVESTMENT FUND POOLED TRUST	ROSICA MASSIMO	3.599.395
MONDRIAN GROUP TRUST	ROSICA MASSIMO	857.585
MONDRIAN INT.EQ.COLLECTIVE.INV.TRUST	AGOSTINI ANTONIO	889.724
MONDRIAN INTERNATIONAL EQUITY FUND L.P.	ROSICA MASSIMO	6.684.128
MONETARY AUTHORITY OF SINGAPORE	ROSICA MASSIMO	23.565
MONETARY AUTHORITY OF SINGAPORE	ROSICA MASSIMO	609.756
MONETARY AUTHORITY OF SINGAPORE FUND	AGOSTINI ANTONIO	360.415
MONSANTO COMP DEFINED CONTRIB AND EMPLOYEE STOCK OWNERSHIP TR	ROSICA MASSIMO	100.145
MONSANTO COMPANY MASTER PENSION TRUST	ROSICA MASSIMO	110.535
MORGAN STANLEY INSTITUTIONAL FD TR - GLOBAL STRATEGIST PTF	AGOSTINI ANTONIO	10.807
MORGAN STANLEY INSTITUTIONAL FUND TR- GL MULTI-ASSET INC PTF	AGOSTINI ANTONIO	348
MORGAN STANLEY INVESTMENT FUNDS	AGOSTINI ANTONIO	530
MORGAN STANLEY INVESTMENT FUNDS	AGOSTINI ANTONIO	2.158
MORGAN STANLEY INVESTMENT FUNDS	AGOSTINI ANTONIO	17.875
MORGAN STANLEY INVESTMENT FUNDS	AGOSTINI ANTONIO	2.606.506
MS FUND LP	AGOSTINI ANTONIO	45.772
MS HORIZONS MULTIACTIVOS GLOBAL	AGOSTINI ANTONIO	203
MS HORIZONS MULTIACTIVOS GLOBAL	AGOSTINI ANTONIO	974
MS TR AGREE UN VAR EMPL BEN PL UNIL US INC & ITS SUB & AFF	AGOSTINI ANTONIO	15.223
MSAR SCHRODER	ROSICA MASSIMO	928
MSCI ACWI EX-U.S. IMI INDEX FUND B2	ROSICA MASSIMO	109.241
MSCI EAFE PROV SCREENED INDEX NON - LENDING COMMON TR FUND	ROSICA MASSIMO	26.169
MSCI EQUITY INDEX FUND B-ITALY	ROSICA MASSIMO	1.283.939
MSV LIFE P L C	ROSICA MASSIMO	221.541
MTBJ DAIDO LIFE FOREIGN EQUITY MOTHER FD	AGOSTINI ANTONIO	2.620
MUL - LYXOR ITALIA EQUITY PIR	AGOSTINI ANTONIO	110.225
MULTI ADVISOR FUNDS INTERNATIONAL EQUITY VALUE FUND	ROSICA MASSIMO	52.352

ASSEMBLEA ORDINARIA

10 MAGGIO 2018

Segreteria Societaria - Ufficio Titoli



Unica convocazione

Stampa dell'elenco dei partecipanti

NOME	DELEGATO/ VOTO PER CORRISPONDENZA	NUMERO DI AZIONI TOTALE
MULTI SERIES WHOLESALE INTER EQUITIES TR	AGOSTINI ANTONIO	19.921
MULTI-STYLE, MULTI-MANAGER FUNDS PLC	ROSICA MASSIMO	274.519
MULTICOOPERATION SICAV	AGOSTINI ANTONIO	23.801
MULTIFLEX SICAV	AGOSTINI ANTONIO	5.658
MULTIFLEX SICAV	AGOSTINI ANTONIO	6.560
MULTIFLEX SICAV	AGOSTINI ANTONIO	149.194
MULTILABEL SICAV	AGOSTINI ANTONIO	100.000
MULTIMIX WHOLESALE INT SHARES TRUST	AGOSTINI ANTONIO	29.466
MULTIOPPORTUNITIES SICAV	AGOSTINI ANTONIO	191.288
MULTISMART ACTIONS EURO	AGOSTINI ANTONIO	868
MUNICIPAL EMPLOYEES' ANNUITY AND BENEFIT FUND OF CHICAGO	ROSICA MASSIMO	23.683
MVP HEALTH PLAN INC	AGOSTINI ANTONIO	4.200
Mercer Unhedged Overseas Shares Trust	AGOSTINI ANTONIO	21.872
Mercer Unhedged Overseas Shares Trust	AGOSTINI ANTONIO	133.495
N 1 RENDEMENT USINOR	AGOSTINI ANTONIO	15.899
NARDOZZA DOMENICO	NARDOZZA DOMENICO	10
NAT WEST BK AS TRUSTEE OF LEGAL & GENERAL EUROPEAN INDEX TR	AGOSTINI ANTONIO	1.500.760
NAT WEST BK PLC AS TRUSTEE OF THE LEGAL & GENERAL INT IND TR	AGOSTINI ANTONIO	133.043
NAT WESTMINSTER BK PLC AS TRUSTEE O LF PRUDENTIAL EURO QIS FD	ROSICA MASSIMO	406.728
NATIONAL BANK TRUST	AGOSTINI ANTONIO	329.104
NATIONAL COUNCIL FOR SOCIAL SECURITY FUND, P.R.C	ROSICA MASSIMO	6.589
NATIONAL COUNCIL FOR SOCIAL SECURITY FUND, P.R.C	ROSICA MASSIMO	11.606
NATIONAL COUNCIL FOR SOCIAL SECURITY FUND, P.R.C	ROSICA MASSIMO	19.014
NATIONAL COUNCIL FOR SOCIAL SECURITY FUND, P.R.C	ROSICA MASSIMO	45.590
NATIONAL COUNCIL FOR SOCIAL SECURITY FUND, P.R.C	ROSICA MASSIMO	152.472
NATIONAL COUNCIL FOR SOCIAL SECURITY FUND, P.R.C	ROSICA MASSIMO	154.433
NATIONAL COUNCIL FOR SOCIAL SECURITY FUND, P.R.C	ROSICA MASSIMO	241.335
NATIONAL COUNCIL FOR SOCIAL SECURITY FUND, P.R.C		

ASSEMBLEA ORDINARIA

10 MAGGIO 2018

Segreteria Societaria - Ufficio Titoli



Unica convocazione

Stampa dell'elenco dei partecipanti

NOME	DELEGATO/ VOTO PER CORRISPONDENZA	NUMERO DI AZIONI TOTALE
	AGOSTINI ANTONIO	18.876
NATIONAL COUNCIL FOR SOCIAL SECURITY FUND, P.R.C	AGOSTINI ANTONIO	119.477
NATIONAL COUNCIL FOR SOCIAL SECURITY FUND.	ROSICA MASSIMO	22.615
NATIONAL ELEVATOR INDUSTRY PENSION PLAN	AGOSTINI ANTONIO	118.100
NATIONAL GRID UK PENSION SCHEME	AGOSTINI ANTONIO	132.746
NATIONAL PROVIDENT FUND AS TRUSTEE OF TH	AGOSTINI ANTONIO	14.670
NATIONAL RAILROAD RETIREMENT INVESTMENT TRUST	AGOSTINI ANTONIO	122.067
NATIONAL TRUST FOR SCOTLAND	AGOSTINI ANTONIO	57.286
NATIONAL WESTMINSTER BANK PLC AS TRUSTEE OF KES STRAT INV F	AGOSTINI ANTONIO	17.526
NATIONWIDE INTERNATIONAL INDEX FUND	ROSICA MASSIMO	267.980
NATIXIS ACTIONS EUROPE SECTEURS	AGOSTINI ANTONIO	153.538
NATIXIS ASSET MANAGEMENT FUNDS	AGOSTINI ANTONIO	20.371
NAV CANADA PENSION PLAN	AGOSTINI ANTONIO	19.560
NAVARRRE INVESTISSEMENT	AGOSTINI ANTONIO	22.359
NBIMC EAFE EQUITY INDEX FUND - CLASS N	ROSICA MASSIMO	61.708
NBK HSBC EQ 2	AGOSTINI ANTONIO	190.946
NBK SSGA EQ 2	ROSICA MASSIMO	53.056
NBK UBS EQ	AGOSTINI ANTONIO	42.869
NCB-ALAHLI EUROPE INDEX FUND	AGOSTINI ANTONIO	48.698
NEBRASKA PUBLIC EMPLOYEES RETIREMENT SYSTEMS	AGOSTINI ANTONIO	718.051
NEPTUNE INVESTMENT FUNDS - NEPTUNE EUROPEAN OPPORTUNITIES	AGOSTINI ANTONIO	398.709
NESTLE FRANCE EQUILIBRE	AGOSTINI ANTONIO	29.235
NEUBERGER BERMAN ALTERNATIVE FUNDS NB MULTI-ASSET INCOME FUND	ROSICA MASSIMO	1.246
NEUBERGER BERMAN GLOBAL ALLOCATION FUND	ROSICA MASSIMO	1.312
NEUBERGER BERMAN INVESTM FUNDS PLC	AGOSTINI ANTONIO	1.083
NEUBERGER BERMAN INVESTM FUNDS PLC	AGOSTINI ANTONIO	5.808
NEUBERGER BERMAN INVESTM FUNDS PLC	AGOSTINI ANTONIO	13.183
NEUBERGER BERMAN SYSTEMATIC GLOBAL EQUITY TRUST	ROSICA MASSIMO	12.714

ASSEMBLEA ORDINARIA

10 MAGGIO 2018

Segreteria Societaria - Ufficio Titoli



Unica convocazione

Stampa dell'elenco dei partecipanti

NOME	DELEGATO/ VOTO PER CORRISPONDENZA	NUMERO DI AZIONI TOTALE
NEUFLIZE ACTIONS EURO ISR	AGOSTINI ANTONIO	188.629
NEUFLIZE DYNAMIQUE ISR	AGOSTINI ANTONIO	23.382
NEUFLIZE EQUILIBRE ISR	AGOSTINI ANTONIO	63.600
NEUFLIZE MODERE ISR	AGOSTINI ANTONIO	13.380
NEUFLIZE VIE OPPORTUNITES	AGOSTINI ANTONIO	45.000
NEW ENGLANDTEAMSTERS AND TRUCKING INDUSTRY PENSION PLAN	ROSICA MASSIMO	84.575
NEW IRELAND ASSURANCE COMPANY PLC	ROSICA MASSIMO	5.821
NEW IRELAND ASSURANCE COMPANY PLC	ROSICA MASSIMO	10.266
NEW IRELAND ASSURANCE COMPANY PLC	ROSICA MASSIMO	12.753
NEW IRELAND ASSURANCE COMPANY PLC	ROSICA MASSIMO	23.055
NEW IRELAND ASSURANCE COMPANY PLC	ROSICA MASSIMO	28.638
NEW IRELAND ASSURANCE COMPANY PLC	ROSICA MASSIMO	94.858
NEW IRELAND ASSURANCE COMPANY PLC	ROSICA MASSIMO	102.656
NEW IRELAND ASSURANCE COMPANY PLC	ROSICA MASSIMO	216.159
NEW IRELAND ASSURANCE COMPANY PLC	ROSICA MASSIMO	277.107
NEW IRELAND ASSURANCE COMPANY PLC	ROSICA MASSIMO	846.166
NEW MEXICO STATE INVESTMENT COUNCIL	ROSICA MASSIMO	116.893
NEW MEXICO STATE INVESTMENT COUNCIL	AGOSTINI ANTONIO	103.864
NEW YORK LIFE INSURANCE COMPANY	AGOSTINI ANTONIO	5.313
NEW YORK STATE COMMON RETIREMENT FUND	ROSICA MASSIMO	56.000
NEW YORK STATE COMMON RETIREMENT FUND	AGOSTINI ANTONIO	63.300
NEW YORK STATE COMMON RETIREMENT FUND	AGOSTINI ANTONIO	463.842
NEW YORK STATE TEACHERS RETIREMENT SYSTEM	ROSICA MASSIMO	15.130
NEW YORK STATE TEACHERS RETIREMENT SYSTEM	ROSICA MASSIMO	1.073.739
NEW YORK STATE TEACHERS RETIREMENT SYSTEM	AGOSTINI ANTONIO	64.086
NEW YORK STATE TEACHERS RETIREMENT SYSTEM	AGOSTINI ANTONIO	155.747
NEW ZEALAND SUPERANNUATION FUND	AGOSTINI ANTONIO	69.845
NEW ZEALAND SUPERANNUATION FUND		

ASSEMBLEA ORDINARIA

10 MAGGIO 2018

Segreteria Societaria - Ufficio Titoli



Unica convocazione

Stampa dell'elenco dei partecipanti

NOME	DELEGATO/ VOTO PER CORRISPONDENZA	NUMERO DI AZIONI TOTALE
	AGOSTINI ANTONIO	171.961
NEW ZEALAND SUPERANNUATION FUND	AGOSTINI ANTONIO	286.833
NEW ZEALAND SUPERANNUATION FUND	AGOSTINI ANTONIO	294.551
NEWBURG NOMINEES LIMITED INVESTORS WHOLESALE GLOBAL EQUITY (INDEX) TRUST	ROSICA MASSIMO	114.371
NFS LIMITED TRAFALGAR COURT	ROSICA MASSIMO	445.341
NFS LIMITED TRAFALGAR COURT	AGOSTINI ANTONIO	62.369
NFS LIMITED TRAFALGAR COURT	AGOSTINI ANTONIO	107.348
NGAM INV FUNDS U.K. ICVC - DNCA EUROPEAN SEL EQ FUND	ROSICA MASSIMO	56.003
NGEE ANN POLYTECHNIC	ROSICA MASSIMO	738
NISSAN NORTH AMERICA, INC. EMPLOYEE RETIREMENT PL MSTR TRUST	AGOSTINI ANTONIO	59.262
NKB INVEST GLOBALE AKTIER BASIS	ROSICA MASSIMO	13.067
NKB SI CUMULUS VALUE	AGOSTINI ANTONIO	26.875
NKB SI VALUE AKTIER	AGOSTINI ANTONIO	379.131
NKB SI VALUE EUROPA	AGOSTINI ANTONIO	220.293
NKB SII EUROPE VALUE	AGOSTINI ANTONIO	63.432
NKB SII GLOBAL AKTIER MIN RISIKO	AGOSTINI ANTONIO	21.259
NMM5 GHDE SCH ACCOUNT	AGOSTINI ANTONIO	1.137.186
NMPF COL EAFE NMP Q	ROSICA MASSIMO	27.000
NN (L)	AGOSTINI ANTONIO	358.649
NN PP1NV NN HOOG DIV AAND FONDS	AGOSTINI ANTONIO	454.455
NNIP BM I NNIP INI DIV AANDLIN FD	AGOSTINI ANTONIO	66.091
NOMURA ASSET MANAGEMENT INSTITUTIONAL GLOBAL TRUST	AGOSTINI ANTONIO	11.000
NOMURA TRUST BANKING TRUSTEE NIKKO GLOBA	AGOSTINI ANTONIO	159.665
NON US EQUITY MANAGERS PORTFOLIO 1 SERIES	ROSICA MASSIMO	41.669
NORFOLK COUNTY RETIREMENT SYSTEM	AGOSTINI ANTONIO	46.854
NORGES BANK	AGOSTINI ANTONIO	1.455.427
NORTHERN FUNDS - INTERNATIONAL EQUITY INDEX FUND	ROSICA MASSIMO	1.046.739
NORTHERN LIGHTS FD TRUST IV	ROSICA MASSIMO	14.176

ASSEMBLEA ORDINARIA

10 MAGGIO 2018

Segreteria Societaria - Ufficio Titoli



Unica convocazione

Stampa dell'elenco dei partecipanti

NOME	DELEGATO/ VOTO PER CORRISPONDENZA	NUMERO DI AZIONI TOTALE
NORTHERN TRUST GLOBAL INVESTMENTS COLLECTIVE FUNDS TRUST	ROSICA MASSIMO	321.987
NORTHERN TRUST GLOBAL INVESTMENTS COLLECTIVE FUNDS TRUST	ROSICA MASSIMO	1.033.827
NORTHERN TRUST GLOBAL INVESTMENTS COLLECTIVE FUNDS TRUST	ROSICA MASSIMO	3.233.421
NORTHERN TRUST INVESTMENT FUNDS PUBLIC LIMITED COMPANY	ROSICA MASSIMO	1.371
NORTHERN TRUST UCITS COMMON CONTRACTUAL FUND	ROSICA MASSIMO	16.919
NORTHERN TRUST UCITS COMMON CONTRACTUAL FUND	ROSICA MASSIMO	45.698
NORTHERN TRUST UCITS COMMON CONTRACTUAL FUND	ROSICA MASSIMO	614.858
NORTHERN TRUST UCITS FGR FUND	ROSICA MASSIMO	473.236
NORTHROP GRUMMAN CORPORATION VEBA MASTER TRUST I	ROSICA MASSIMO	6.230
NORTHWESTERN MUTUAL SERIES FD,INC.-INTERNATIONAL EQ PORTFOLIO	ROSICA MASSIMO	1.605.485
NORTHWESTERN MUTUAL SERIES FD,INC.-RESEARCH INTER CORE PORTF	ROSICA MASSIMO	327.769
NOTARFONZO ARNALDO		2.500
NOTTINGHAMSHIRE COUNTY COUNCIL PENSION FUND	AGOSTINI ANTONIO	86.302
NOTTINGHAMSHIRE COUNTY COUNCIL PENSION FUND	AGOSTINI ANTONIO	197.738
NOVANT HEALTH, INC	AGOSTINI ANTONIO	9.333
NSNF PARA EAFE MONTI	AGOSTINI ANTONIO	11.314
NSNF PARA EAFE PI 1	AGOSTINI ANTONIO	11.000
NSNF PARA EAFE PI 2	AGOSTINI ANTONIO	12.687
NTCC COLLECTIVE FUNDS FOR EMPLOYEE BENEFIT TRUSTS	ROSICA MASSIMO	85.853
NTCC COLLECTIVE FUNDS FOR EMPLOYEE BENEFIT TRUSTS	ROSICA MASSIMO	120.434
NTCC COLLECTIVE FUNDS FOR EMPLOYEE BENEFIT TRUSTS	ROSICA MASSIMO	211.213
NTCC COLLECTIVE FUNDS FOR EMPLOYEE BENEFIT TRUSTS	ROSICA MASSIMO	298.122
NTCC COLLECTIVE FUNDS FOR GRANTOR TRUSTS	ROSICA MASSIMO	30.051
NTCC WELLINGTON EUROPE CONTRARIAN VALUE FUND AFGT	ROSICA MASSIMO	42.806
NTGI - QM COMM DAILY ALL COUNTRY WD EX-US EQ INDEX F - LEND	ROSICA MASSIMO	114.471
NTGI-QM COMMON DAILY ALL COUNWD EX-US INV MKT INDEX F NONLEND	ROSICA MASSIMO	59.028
NTGI-QM COMMON DAILY EAFE INDEX FUND - LENDING	ROSICA MASSIMO	193.139
NTGI-QM COMMON DAILY EAFE INDEX FUND - NON LENDING		

ASSEMBLEA ORDINARIA

10 MAGGIO 2018

Segreteria Societaria - Ufficio Titoli



Unica convocazione

Stampa dell'elenco dei partecipanti

NOME	DELEGATO/ VOTO PER CORRISPONDENZA	NUMERO DI AZIONI TOTALE
	ROSICA MASSIMO	225.338
NTMA ISIF ILM EUROPEAN EQUITY	AGOSTINI ANTONIO	90.367
NUCLEAR ELECTRIC INSURANCE LIMITED	ROSICA MASSIMO	395.728
NUMERIC EUR EQ FD A SERIES TRU	AGOSTINI ANTONIO	14.760
NV PERS MELLON CAPITAL INDEX	AGOSTINI ANTONIO	776.535
NV PERS SSGA EAFE INDEX PUBLIC EMPLOYEES RETIREMENT SYSTEM OF NEVADA	ROSICA MASSIMO	497.603
NV RBIF ALLNCEBRNSTN INTL EQ	AGOSTINI ANTONIO	16.380
NVIT INTERNATIONAL INDEX FUND	ROSICA MASSIMO	333.288
NVIT MULTI-MANAGER INTERNATIONAL VALUE F	AGOSTINI ANTONIO	338.680
NYKREDIT INVEST TAKTISK ALLOKERING	ROSICA MASSIMO	24.222
O'SHARES FTSE RUSSELL INTER QUAL DIV ETF	ROSICA MASSIMO	4.262
ODDO BHF	AGOSTINI ANTONIO	86.616
OFI FUND - LYNX REAL ASSTS	AGOSTINI ANTONIO	10.328
OFI MARKET NEUTRAL EQUITY	AGOSTINI ANTONIO	129.550
OFTF OFP INTL EQUITY	AGOSTINI ANTONIO	863
OHIO NATIONAL FUND, INC.- ON FOREIGN PORTFOLIO	AGOSTINI ANTONIO	79.167
OICF OICL OCICL NUM GLOB	AGOSTINI ANTONIO	4.390
OICF OICL OCICL PZENA	ROSICA MASSIMO	368.768
OKLAHOMA PUBLIC EMPLOYEES RETIREMENT SYSTEM	ROSICA MASSIMO	787.148
OLD MUTUAL GLOBAL EQUITY FUND A SUB FUND OF OLD MUTUAL INVESTMENT FUND S SERIES II	ROSICA MASSIMO	297.440
OLD MUTUAL GLOBAL EQUITY FUND UK LIMITED	ROSICA MASSIMO	81.638
OLD MUTUAL GLOBAL INVESTORS	ROSICA MASSIMO	15.426
OLD MUTUAL SCHRODER EUROPEAN ALPHAINCOME FUND A SUB FUND OF OLD MUTUAL SPECIALIST FUNDS	ROSICA MASSIMO	163.885
OLD WESTBURY ALL CAP ESG FUND	AGOSTINI ANTONIO	8.872
OLD WESTBURY LARGE CAP STRATEGIES FUND ATTN JUDSON K LA LONDE	AGOSTINI ANTONIO	1.157.186
OMAM SEED HOLDINGS LLC	AGOSTINI ANTONIO	1.517
OMEGA FFIP LIMITED PARTNERSHIP	ROSICA MASSIMO	4.011
OMPEN-P FONDS PROPRES	AGOSTINI ANTONIO	1.980

ASSEMBLEA ORDINARIA

10 MAGGIO 2018

Segreteria Societaria - Ufficio Titoli



Unica convocazione

Stampa dell'elenco dei partecipanti

NOME	DELEGATO/ VOTO PER CORRISPONDENZA	NUMERO DI AZIONI TOTALE
ON BALANCE 2	ROSICA MASSIMO	120.069
ONEPATH GLOB SHARES LARGE CAP UNHED IN P	AGOSTINI ANTONIO	288.496
ONEPATH LOW VOLATILITY GLOBAL EQ IN POOL	AGOSTINI ANTONIO	20.391
ONOFRI MARIA	ANGELETTI FRANCO	90
ONTARIO TEACHERS PENSION PLAN BOARD	ROSICA MASSIMO	1.148.579
ONTARIO TEACHERS PENSION PLAN BOARD	ROSICA MASSIMO	1.599.385
OPCVM SEEYOND EQUITY FACTOR INVESTING EURO	AGOSTINI ANTONIO	9.714
OPENWORLD PUBLIC LIMITED COMPANY	ROSICA MASSIMO	1.596
OPERA SAN FRANCESCO SAVERIO CUAMM	PUTOTO GIOVANNI	4.000
OPERATING ENGINEERS LOCAL 101 PENSION FUND	AGOSTINI ANTONIO	70.229
OPPENHEIMER GLOBAL REVENUE ETF	AGOSTINI ANTONIO	2.217
OPPENHEIMER INTERNATIONAL REVENUE ETF	AGOSTINI ANTONIO	4.184
OPSEU PENSION PLAN TRUST FUND	AGOSTINI ANTONIO	6.383
OPSEU PENSION PLAN TRUST FUND	AGOSTINI ANTONIO	282.654
ORANGE COUNTY EMPLOYEES RETIREMENT SYSTEM	AGOSTINI ANTONIO	112.365
OREGON PUBLIC EMPLOYEES RETIREMENT SYSTEM	ROSICA MASSIMO	180.255
OREGON PUBLIC EMPLOYEES RETIREMENT SYSTEM	ROSICA MASSIMO	230.609
OREGON PUBLIC EMPLOYEES RETIREMENT SYSTEM	ROSICA MASSIMO	1.449.513
OSSHARES FTSE EUROPE QUALITY DIVIDEND ETF	AGOSTINI ANTONIO	24.263
OSSH#1 TRUST	AGOSTINI ANTONIO	183.502
OVERSTONE COMMON CONTRACTUAL FUND	ROSICA MASSIMO	783.070
OVERSTONE FUND PLC	ROSICA MASSIMO	3.832
OVERSTONE FUND PLC	ROSICA MASSIMO	3.905
OVERSTONE FUND PLC	ROSICA MASSIMO	1.990.892
OVERSTONE UCITS FUND PLC	ROSICA MASSIMO	47.218
OYSTER CREEK NUCLEAR GENERATING STATION QUALIFIED FUND	ROSICA MASSIMO	8.097
PACE ALTERNATIVE STRATEGIES INVESTMENTS	AGOSTINI ANTONIO	44.773
PACE INTERNATIONAL EQUITY INVESTMENTS		

ASSEMBLEA ORDINARIA

10 MAGGIO 2018

Segreteria Societaria - Ufficio Titoli



Unica convocazione

Stampa dell'elenco dei partecipanti

NOME	DELEGATO/ VOTO PER CORRISPONDENZA	NUMERO DI AZIONI TOTALE
	ROSICA MASSIMO	357.549
PACE INTERNATIONAL EQUITY INVESTMENTS	ROSICA MASSIMO	716.008
PACIFIC LIFE FUNDS PL INTERNATIONAL VALUE FUND	ROSICA MASSIMO	202.799
PACIFIC SELECT FUND INTERNATIONAL LARGE CAP PORTFOLIO	ROSICA MASSIMO	1.337.324
PACIFIC SELECT FUND INTERNATIONAL VALUE PORTFOLIO	ROSICA MASSIMO	2.783.780
PALATINE ASSET MANAGEMENT S.A.	AGOSTINI ANTONIO	240.000
PALATINE MEDITERRANEA SICAV	AGOSTINI ANTONIO	6.000
PANAGORA RISK PARITY M.A.C.FD	AGOSTINI ANTONIO	2.297
PANAGORA RISK PARITY MULTI ASSET MASTER FUND LTD	AGOSTINI ANTONIO	50.405
PANDORA S.S.	BELLINO ROCI MAURO	1
PARAMETRIC INTERNATIONAL EQUITY FUND	AGOSTINI ANTONIO	47.373
PARTNERS HEALTHCARE MASTER TRUST FOR ERISA ASSETS	ROSICA MASSIMO	127.883
PARTNERS HEALTHCARE SYSTEM INC	ROSICA MASSIMO	171.553
PARVEST	AGOSTINI ANTONIO	872.651
PATRICK R HANS MANNING AND NAPIER	AGOSTINI ANTONIO	513
PAVILION INTERNAT FOCUSED EQUITY POOL	ROSICA MASSIMO	13.000
PB SSGA INTL EQ TAX	ROSICA MASSIMO	20.031
PECO ENERGY COMPANY RETIREE MEDICAL TRUST	ROSICA MASSIMO	28.742
PEDERSOLI LANFRANCO		1.600
PENN SERIES DEV INTL INDEX FUND	ROSICA MASSIMO	19.544
PENSION BENEFIT GUARANTY CORPORATION	AGOSTINI ANTONIO	489.080
PENSION BOARDS-UNITED CHURCH OF CHRIST	AGOSTINI ANTONIO	48.100
PENSION FUND OF SUMITOMO MITSUI BANKING CORPORATION	AGOSTINI ANTONIO	14.961
PENSION FUND OF THE CHRISTIAN CHURCH DISCIPLES OF CHRIST	ROSICA MASSIMO	187.976
PENSION RESERVES INVESTMENT TRUST FUND	AGOSTINI ANTONIO	10.570
PENSION RESERVES INVESTMENT TRUST FUND	AGOSTINI ANTONIO	648.997
PENSION RESERVES INVESTMENT TRUST FUND	AGOSTINI ANTONIO	2.025.631
PENSIONSKASSE POST	AGOSTINI ANTONIO	67.863

ASSEMBLEA ORDINARIA

10 MAGGIO 2018

Segreteria Societaria - Ufficio Titoli



Unica convocazione

Stampa dell'elenco dei partecipanti

NOME	DELEGATO/ VOTO PER CORRISPONDENZA	NUMERO DI AZIONI TOTALE
PENSIONSKASSE POST	AGOSTINI ANTONIO	263.733
PENSIONSKASSE POST	AGOSTINI ANTONIO	280.000
PEOPLE'S BANK OF CHINA	ROSICA MASSIMO	139.411
PEOPLE'S BANK OF CHINA	ROSICA MASSIMO	228.191
PEOPLE'S BANK OF CHINA	ROSICA MASSIMO	368.141
PEOPLE'S BANK OF CHINA	ROSICA MASSIMO	414.981
PEOPLE'S BANK OF CHINA	ROSICA MASSIMO	805.140
PEOPLE'S BANK OF CHINA	AGOSTINI ANTONIO	295.289
PEOPLE'S BANK OF CHINA	AGOSTINI ANTONIO	431.677
PEOPLE'S BANK OF CHINA	AGOSTINI ANTONIO	1.651.076
PEPSICO CANADA ULC MASTER TRUST	ROSICA MASSIMO	106.606
PEPSICO, INC. MASTER TRUST	ROSICA MASSIMO	320.027
PERPETUAL PRIVATE INTERNAT SHARE FUND	ROSICA MASSIMO	186.852
PERVALOR ACTIONS	AGOSTINI ANTONIO	14.945
PETRICCA ALBERTO		1.900
PETTELAAR EFFECTENBEW. INZ. SNSRESP. IND. FND	AGOSTINI ANTONIO	447.725
PETTELAAR EFFECTENBEWAARBEDRIJFNV INZ ACTIAM RESP. INDEX FUND	AGOSTINI ANTONIO	82.675
PEYREAUX	AGOSTINI ANTONIO	8.000
PF INTERNATIONAL LARGE CAP FUND	ROSICA MASSIMO	76.588
PFI INTL EQUITY INDEX FUND	AGOSTINI ANTONIO	180.118
PFI OVERSEAS FD BHMS	ROSICA MASSIMO	1.412.951
PFI OVERSEAS FD PMC	AGOSTINI ANTONIO	168.470
PFI SYSTEMATEX INTERNATIONAL FD PGI	AGOSTINI ANTONIO	516
PGEF PG E QUALIFIED PANAGORA EAFE	AGOSTINI ANTONIO	51.657
PGIM INVESTMENTS INC	ROSICA MASSIMO	7.593
PGTF DR NON US EQUITY GT	AGOSTINI ANTONIO	23.925
PGVF SSGA	ROSICA MASSIMO	1.358
PHC SSGA EQ		

ASSEMBLEA ORDINARIA

10 MAGGIO 2018

Segreteria Societaria - Ufficio Titoli



Unica convocazione

Stampa dell'elenco dei partecipanti

NOME	DELEGATO/ VOTO PER CORRISPONDENZA	NUMERO DI AZIONI TOTALE
	ROSICA MASSIMO	265.400
PHILADELPHIA GAS WORKS PENSION PLAN	AGOSTINI ANTONIO	3.368
PI CH - EUROPEAN EX SWISS EQUITIES TRACKER EX SL	AGOSTINI ANTONIO	1.429
PIER 21 GLOBAL EQUITY POOL (SETANTA PIER 21 GLOBAL EQUITY POOL)	AGOSTINI ANTONIO	38.001
PIMCO BALANCED INCOME FUND (CANADA)	AGOSTINI ANTONIO	14.515
PIMCO EQUITY SERIES: PIMCO DIVIDEND AND INCOME FUND	AGOSTINI ANTONIO	67.488
PIMCO EQUITY SERIES: PIMCO RAE FUNDAMENTAL INTERNATIONAL FUND	AGOSTINI ANTONIO	128.612
PIMCO EQUITY SERIES:PIMCO RAFI DYNAMIC MULTI-FACTOR INT EQ ETF	AGOSTINI ANTONIO	6.295
PIMCO FUNDS: GLOBAL INVESTORS SERIES PLC	AGOSTINI ANTONIO	8.534
PIMCO FUNDS: GLOBAL INVESTORS SERIES PLC	AGOSTINI ANTONIO	9.879
PIMCO FUNDS: GLOBAL INVESTORS SERIES PLC	AGOSTINI ANTONIO	62.088
PIMCO RAE FUNDAMENTAL INTERNATIONAL FUND LLC	AGOSTINI ANTONIO	208.288
PINEBRIDGE FUND SERIES PINEBRIDGE EUROPE EQUITY FUND	AGOSTINI ANTONIO	101.165
PINEBRIDGE GLOBAL FUNDS	AGOSTINI ANTONIO	19.962
PINEBRIDGE GLOBAL TRUST	ROSICA MASSIMO	42.388
PIONEER INVESTMENTS TOTAL RET.	AGOSTINI ANTONIO	51.740
PITTSBURGH THEOLOGICAL SEMINARY OF THE PRESBYTERIAN CHURCH	AGOSTINI ANTONIO	9.610
PJD	AGOSTINI ANTONIO	7.500
PLATINUM INTERNATIONAL FUND	ROSICA MASSIMO	670.872
PLUMBERS AND PIPEFITTERS NATIONAL PENSION PLAN	ROSICA MASSIMO	124.810
PLUMBING & MECHANICAL SERV (UK) INDUSTRY	ROSICA MASSIMO	48.711
PLYMOUTH COUNTY RETIREMENT ASSOCIATION	AGOSTINI ANTONIO	6.674
PMPT INKA FONDS	ROSICA MASSIMO	59.361
PMPT INKA FONDS	ROSICA MASSIMO	80.774
POINCARÉ II	ROSICA MASSIMO	3.500
PONTI GIOVANNI		5.065
POOL RE JPM REI EQUITY	AGOSTINI ANTONIO	8.092
POOL RE L AND G MSCI EQ	AGOSTINI ANTONIO	53.247

ASSEMBLEA ORDINARIA

10 MAGGIO 2018

Segreteria Societaria - Ufficio Titoli



Unica convocazione

Stampa dell'elenco dei partecipanti

NOME	DELEGATO/ VOTO PER CORRISPONDENZA	NUMERO DI AZIONI TOTALE
POWER CORPORATION SUPERANNUATION PLAN	ROSICA MASSIMO	68.274
POWERSHARES GLOBAL FUNDS IRELAND PLC	ROSICA MASSIMO	9.903
POWERSHARES PUREBETA FTSE DEVELOPED EX NORTHAMERICA PORTFOLIO	ROSICA MASSIMO	397
POWERSHARES S AND P GLOBAL EX CANADA HIGH DIVIDEND LOW VOLATILITY INDEX ETF	ROSICA MASSIMO	7.911
POWERSHARES S AND P INTERNATIONAL DEVELOPED HIGH DIVIDEND LOW VOLATILITY PORTFOLIO	ROSICA MASSIMO	4.205
PRECOCITY MASTER FUND L.P C/O WALKERS CORPORATE LIMITED	ROSICA MASSIMO	500.000
PREDICA ISR EUROPE	AGOSTINI ANTONIO	22.573
PREDIQUANT EUROCROISSANCE A2	AGOSTINI ANTONIO	59.012
PRESBYTERIAN CHURCH (USA) FOUNDATION	ROSICA MASSIMO	16.662
PRESCIENT ICAV	AGOSTINI ANTONIO	36.625
PRINCE GEORGES COUNTY SUPPLEMENTAL PENSION PLAN	AGOSTINI ANTONIO	13.900
PRINCIPAL DIVERSIFIED REAL ASSET CIT	AGOSTINI ANTONIO	90.202
PRINCIPAL FUNDS INC MULTIMANAGER EQUITY LONG SHORT FUND	AGOSTINI ANTONIO	38.683
PRINCIPAL FUNDS INC DIVERSIFIED REAL ASSET FUND	AGOSTINI ANTONIO	277.538
PRO-GEN INVESTMENTS LLC	AGOSTINI ANTONIO	14.445
PROTEC BTP	ROSICA MASSIMO	5.788
PROXY TEAM PARAMETRIC PORTFOLIO ASSOCIATES	AGOSTINI ANTONIO	982
PRUDENTIAL ASSURANCE COMPANY LTD	ROSICA MASSIMO	37.566
PRUDENTIAL ASSURANCE COMPANY LTD	ROSICA MASSIMO	86.157
PRUDENTIAL ASSURANCE COMPANY LTD	ROSICA MASSIMO	238.405
PRUDENTIAL ASSURANCE COMPANY LTD	ROSICA MASSIMO	4.210.309
PRUDENTIAL INVESTMENT PORTFOLIO 2 PRUDENTIAL QMA INTL DEVELOPED MRKTS INDEX FUND	ROSICA MASSIMO	5.438
PRUDENTIAL INVESTMENT PORTFOLIOS INC PRUDENTIAL BALANCED FUND	ROSICA MASSIMO	5.087
PRUDENTIAL PENSIONS LIMITED	ROSICA MASSIMO	36.045
PRUDENTIAL PENSIONS LIMITED	ROSICA MASSIMO	107.865
PRUDENTIAL RETIREMENT INSURANCE & ANNUITY COMPANY	ROSICA MASSIMO	14.930
PRUDENTIAL RETIREMENT INSURANCE & ANNUITY COMPANY	ROSICA MASSIMO	47.025
PRUDENTIAL RETIREMENT INSURANCE & ANNUITY COMPANY		

ASSEMBLEA ORDINARIA

10 MAGGIO 2018

Segreteria Societaria - Ufficio Titoli



Unica convocazione

Stampa dell'elenco dei partecipanti

NOME	DELEGATO/ VOTO PER CORRISPONDENZA	NUMERO DI AZIONI TOTALE
	ROSICA MASSIMO	151.343
PRUDENTIAL RETIREMENT INSURANCE & ANNUITY COMPANY	AGOSTINI ANTONIO	144.603
PS FTSE RAFI DEVEL MAR EX US PORT	ROSICA MASSIMO	467.543
PS FTSERAFI EU UCITS ETF BNYMTCIL	ROSICA MASSIMO	7.383
PS S AND P INTER DVP LOW VOLATILITY	ROSICA MASSIMO	177.115
PS6F GOTHAM 400 INTL	AGOSTINI ANTONIO	10.219
PS6F STATE STREET INTL EQ	ROSICA MASSIMO	135.384
PUBLIC EMPLOYEE RETIREMENT SYSTEM OF IDAHO	ROSICA MASSIMO	408.149
PUBLIC EMPLOYEE RETIREMENT SYSTEM OF IDAHO	ROSICA MASSIMO	807.481
PUBLIC EMPLOYEE RETIREMENT SYSTEM OF IDAHO	AGOSTINI ANTONIO	128.066
PUBLIC EMPLOYEES RETIREMENT ASSOCIATION OF COLORADO	ROSICA MASSIMO	649.610
PUBLIC EMPLOYEES RETIREMENT ASSOCIATION OF COLORADO	ROSICA MASSIMO	1.813.091
PUBLIC EMPLOYEES RETIREMENT ASSOCIATION OF NEW MEXICO	ROSICA MASSIMO	141.130
PUBLIC EMPLOYEES RETIREMENT ASSOCIATION OF NEW MEXICO	AGOSTINI ANTONIO	273.191
PUBLIC EMPLOYEES RETIREMENT SYSTEM OF MISSISSIPPI	ROSICA MASSIMO	358.402
PUBLIC EMPLOYEES RETIREMENT SYSTEM OF MISSISSIPPI	AGOSTINI ANTONIO	103.020
PUBLIC EMPLOYEES RETIREMENT SYSTEM OF OHIO	ROSICA MASSIMO	129.549
PUBLIC EMPLOYEES RETIREMENT SYSTEM OF OHIO	ROSICA MASSIMO	150.530
PUBLIC EMPLOYEES RETIREMENT SYSTEM OF OHIO	ROSICA MASSIMO	869.002
PUBLIC SCHOOL TEACHERS PENSION AND RETIREMENT FUND OF CHICAGO	AGOSTINI ANTONIO	6.900
PUBLIC SECTOR PENSION INVESTMENT BOARD	AGOSTINI ANTONIO	150.699
PUBLIC SECTOR PENSION INVESTMENT BOARD	AGOSTINI ANTONIO	189.348
PUBLIC SECTOR PENSION INVESTMENT BOARD	AGOSTINI ANTONIO	975.908
PUTNAM DYNAMIC ASSET ALLOCATION BALANCED FUND	ROSICA MASSIMO	149.709
PUTNAM DYNAMIC ASSET ALLOCATION CONSERVATIVE FUND	ROSICA MASSIMO	50.467
PUTNAM DYNAMIC ASSET ALLOCATION EQUITY FUND	ROSICA MASSIMO	8.201
PUTNAM DYNAMIC ASSET ALLOCATION GROWTH FUND	ROSICA MASSIMO	229.126
PUTNAM DYNAMIC RISK ALLOCATION FUND	ROSICA MASSIMO	9.333

ASSEMBLEA ORDINARIA

10 MAGGIO 2018

Segreteria Societaria - Ufficio Titoli



Unica convocazione

Stampa dell'elenco dei partecipanti

NOME	DELEGATO/ VOTO PER CORRISPONDENZA	NUMERO DI AZIONI TOTALE
PUTNAM EUROPE EQUITY FUND	ROSICA MASSIMO	227.244
PUTNAM INTERNATIONAL CORE EQUITY FUND, LP	ROSICA MASSIMO	32.125
PUTNAM INTERNATIONAL EQUITY FUND	ROSICA MASSIMO	765.574
PUTNAM INVESTMENT FUNDS - PUTNAM RESEARCH FUND	ROSICA MASSIMO	47.550
PUTNAM RETIREMENT ADVANTAGE GAA BALANCE PORTFOLIO	ROSICA MASSIMO	55.109
PUTNAM RETIREMENT ADVANTAGE GAA CONSERVATIVE PORTFOLIO	ROSICA MASSIMO	18.300
PUTNAM RETIREMENT ADVANTAGE GAA EQUITY PORTFOLIO	ROSICA MASSIMO	27.979
PUTNAM RETIREMENT ADVANTAGE GAA GROWTH PORTFOLIO	ROSICA MASSIMO	95.396
PUTNAM RETIREMENT ADVANTAGE GAA INCOME STRATEGIES PORTFOLIO	ROSICA MASSIMO	11.699
PUTNAM TOTAL RETURN FUND, LLC	ROSICA MASSIMO	8.209
PUTNAM TOTAL RETURN TRUST	ROSICA MASSIMO	19.464
PUTNAM VARIABLE TRUST - PUTNAM VT GLOBAL ASSET ALLOCATION F	ROSICA MASSIMO	7.921
PUTNAM VARIABLE TRUST - PUTNAM VT INTERNATIONAL EQUITY FUND	ROSICA MASSIMO	197.305
PUTNAM VARIABLE TRUST - PUTNAM VT RESEARCH FUND	ROSICA MASSIMO	7.733
PUTNAM VT GEORGE PUTNAM BALANCED FUND	ROSICA MASSIMO	13.652
PUTNAM WORLD TRUST	ROSICA MASSIMO	10.752
PZENA INTER EX-US FOCUSED VALUE FD DST, A SER OF PZENA VAL FDS	ROSICA MASSIMO	50.334
PZENA INTERNATIONAL VALUE SERVICE	ROSICA MASSIMO	4.663
PZENA INVESTMENT MGT	ROSICA MASSIMO	178.988
PZENA VALUE FUNDS PL	ROSICA MASSIMO	7.110
PZENA VALUE FUNDS PL	ROSICA MASSIMO	132.600
PZENA VALUE GROUP TRUST	ROSICA MASSIMO	57.276
PZENA VALUE GROUP TRUST	ROSICA MASSIMO	176.750
PZENA VALUE TRUST	ROSICA MASSIMO	51.584
Pictet-Europe Index	AGOSTINI ANTONIO	8.288
Pictet-Europe Index	AGOSTINI ANTONIO	8.720
QIC INTERNATIONAL EQUITIES FUND	ROSICA MASSIMO	20.299
QSUPER		

ASSEMBLEA ORDINARIA

10 MAGGIO 2018

Segreteria Societaria - Ufficio Titoli



Unica convocazione

Stampa dell'elenco dei partecipanti

NOME	DELEGATO/ VOTO PER CORRISPONDENZA	NUMERO DI AZIONI TOTALE
	ROSICA MASSIMO	42.889
QSUPER	ROSICA MASSIMO	212.364
QUADRUS INTERNATIONAL EQUITY FUND (PUTNAM)	ROSICA MASSIMO	73.469
QUAESTIO CAPITAL FUND	AGOSTINI ANTONIO	312.571
QUEENSLAND INVESTMENT TRUST NO.2	ROSICA MASSIMO	44.447
QUEENSLAND LOCAL GOVERNMENT SUPERANNUATI	AGOSTINI ANTONIO	60.586
QUERCUS	AGOSTINI ANTONIO	348.227
R PHARMA DVSF	AGOSTINI ANTONIO	70.000
R PORTFOLIOS	AGOSTINI ANTONIO	8.486
R.K. MELLON INTERNATIONAL FUND.	ROSICA MASSIMO	27.100
R.K. MELLON INTERNATIONAL FUND.	ROSICA MASSIMO	78.769
RAGS-FUNDMASTER	AGOSTINI ANTONIO	18.977
RAMI PARTNERS, LLC	ROSICA MASSIMO	58.115
RAMI PARTNERS, LLC	AGOSTINI ANTONIO	101.834
RAS LUX FUND	AGOSTINI ANTONIO	33.000
RBC INTERNATIONAL EQUITY INDEX ETF	ROSICA MASSIMO	53.150
RBC INVESTOR SERVICES BANK FRANCE-UCITS CLIENTS ACCOUNT	AGOSTINI ANTONIO	13.088
RBC ISB - DAS SA	ROSICA MASSIMO	15.912
RBC ISB - FIA AVANTAGES FISCAUX	ROSICA MASSIMO	544.178
RBC ISB - MMA VIE SA	ROSICA MASSIMO	1.222.683
RBC ISB - OPC UCIT	ROSICA MASSIMO	964.595
RBC ISB sub a/c RBC INVESTOR SERVICES BANK FRANCE AIMFD	AGOSTINI ANTONIO	100.038
RBC O SHAUGHNESSY GLOBAL EQUITY FUND	AGOSTINI ANTONIO	6.589
RBC O SHAUGHNESSY INTERNATIONAL EQUITY FUND	AGOSTINI ANTONIO	277.551
RBC PRIVATE OVERSEAS EQUITY POOL	AGOSTINI ANTONIO	265.241
RBS OLDFIELD	AGOSTINI ANTONIO	1.591.210
RBS PZENA	AGOSTINI ANTONIO	861.350
RCB AVOIRS FIA	AGOSTINI ANTONIO	425.700

ASSEMBLEA ORDINARIA

10 MAGGIO 2018

Segreteria Societaria - Ufficio Titoli



Unica convocazione

Stampa dell'elenco dei partecipanti

NOME	DELEGATO/ VOTO PER CORRISPONDENZA	NUMERO DI AZIONI TOTALE
RCB AVOIRS OPCVM	AGOSTINI ANTONIO	1.261.627
RDM LIQUID LLC	AGOSTINI ANTONIO	36.563
REASSURE LIMITED	AGOSTINI ANTONIO	744.219
REDWOOD POINT ORION MASTER FUND LTD - INTL EQUITY SLEEVE	AGOSTINI ANTONIO	55
REGARD ACTIONS DEVELOPPEMENT DURABLE	AGOSTINI ANTONIO	210.000
REGARD ACTIONS EURO	AGOSTINI ANTONIO	400.000
REGIME DE RETRAITE D HYDRO QUEBEC	ROSICA MASSIMO	200.569
REGIME DE RETRAITE DE L'UNIVERSITE DE MONTREAL	ROSICA MASSIMO	309.824
RENAISSANCE GLOBAL EQUITY PRIVATE POOL	ROSICA MASSIMO	6.358
RENAISSANCE GLOBAL VALUE FUND	ROSICA MASSIMO	38.278
RESOLUTE FOREIGN EQUITY MASTER TRUST FUND	ROSICA MASSIMO	480.449
RESOURCE STOCK INDEX COMMON TRUST FUND	ROSICA MASSIMO	89.947
RETIREMENT INCOME PLAN OF SAUDI ARABIAN	ROSICA MASSIMO	44.671
RETIREMENT INCOME PLAN OF SAUDI ARABIAN OIL COMPANY	ROSICA MASSIMO	7.589
RETIREMENT PLAN FOR EMPLOYEES OF AETNA INC	AGOSTINI ANTONIO	6.345
RETIREMENT PLAN FOR EMPLOYEES OF AETNA INC	AGOSTINI ANTONIO	42.871
RETIREMENT PLAN FOR EMPLOYEES OF AETNA INC	AGOSTINI ANTONIO	240.800
RETIREMNT & SEC PROG. & SAVNGS PLN OF NTCA & ITS MBRS MSTR TST	AGOSTINI ANTONIO	31.772
REYNOLDS AMERICAN DEFINED BENEFIT MASTER	AGOSTINI ANTONIO	255.249
RHUMBLINE INTERNATIONAL POOLED INDEX TRUST	AGOSTINI ANTONIO	32.822
RICHARD KING MELLON FOUNDATION	ROSICA MASSIMO	49.711
ROBECO CAPITAL GROWTH FUNDS	AGOSTINI ANTONIO	583.577
ROBECO INSTITUTIONAL ASSET MANAGEMENT B.V.	AGOSTINI ANTONIO	29.467
ROBECO INSTITUTIONAL UMBRELLA FUND	AGOSTINI ANTONIO	33.639
ROBECO INSTITUTIONAL UMBRELLA FUND	AGOSTINI ANTONIO	213.122
ROBECO UMBRELLA FUND I N.V.	AGOSTINI ANTONIO	21.542
ROBECO UMBRELLA FUND I N.V. - ROBECO GLOBAL AC MULTI-FACTOR EQUITIES FUND	AGOSTINI ANTONIO	137.890
ROBERT L MCNEIL COMPLEX TRUST		

ASSEMBLEA ORDINARIA

10 MAGGIO 2018

Segreteria Societaria - Ufficio Titoli



Unica convocazione

Stampa dell'elenco dei partecipanti

NOME	DELEGATO/ VOTO PER CORRISPONDENZA	NUMERO DI AZIONI TOTALE
	ROSICA MASSIMO	82.690
ROCHE U.S. RETIREMENT PLANS MASTER TRUST	AGOSTINI ANTONIO	113.318
ROCKEFELLER & CO., INC	AGOSTINI ANTONIO	166.452
ROSANIA ELMAN		2
ROSANIA TIZIANA	CAPURSO SEBASTIANO	2
ROSATI GIUSEPPINA	DORI CARLO	1.120
ROSENBERG EUROBLOC	AGOSTINI ANTONIO	62.300
ROSSETTI RAUL FERNANDO	TREVISAN DARIO	800
ROSSI FRANCESCO PAOLO ROSARIO		30.750
ROSSI PAOLO	ROSSI AGOSTINO	4.830
ROTONDE	AGOSTINI ANTONIO	45.000
ROUNDTABLE EVERKEY GLOBAL FOCUS FUND C/O WELLS CAPITAL MANAGEMENT INCORPORATED	AGOSTINI ANTONIO	45.003
ROWF GT ACWI EX US	AGOSTINI ANTONIO	853.407
ROYAL LONDON GROUP PENSION SCHEME	ROSICA MASSIMO	64.822
RP FAMILY	ROSICA MASSIMO	764
RP RENDITE PLUS	AGOSTINI ANTONIO	19.276
RP RENDITE PLUS	AGOSTINI ANTONIO	22.310
RP RENDITE PLUS	AGOSTINI ANTONIO	30.993
RTC EMULATION	ROSICA MASSIMO	34.899
RUSSELL COMMON CONTRACTUAL FUND	ROSICA MASSIMO	11.260
RUSSELL COMMON CONTRACTUAL FUND	ROSICA MASSIMO	12.559
RUSSELL DEVELOPED EX-U.S. LARGE CAP INDEX FUND B	ROSICA MASSIMO	16.774
RUSSELL DEVELOPED LARGE CAP EM GEOEXPOSURE INDEX FUND B	ROSICA MASSIMO	41.583
RUSSELL INSTITUTIONAL FUNDS,LLC-RUSSELL GLOB EQ PLUS FUND	ROSICA MASSIMO	6.003
RUSSELL INSTITUTIONAL FUNDS,LLC-RUSSELL INTL EQUITY FUND	ROSICA MASSIMO	17.411
RUSSELL INSTITUTIONAL FUNDS,LLC-RUSSELL INTL EQUITY FUND	ROSICA MASSIMO	162.938
RUSSELL INV MULTI-ASSET FACTOR EXPOSURE FUND	ROSICA MASSIMO	29.775
RUSSELL INVESTMENT COMPANY - RUSSELL INTERN DEVELOPED MKT F	ROSICA MASSIMO	3.390

ASSEMBLEA ORDINARIA

10 MAGGIO 2018

Segreteria Societaria - Ufficio Titoli



Unica convocazione

Stampa dell'elenco dei partecipanti

NOME	DELEGATO/ VOTO PER CORRISPONDENZA	NUMERO DI AZIONI TOTALE
RUSSELL INVESTMENT COMPANY - RUSSELL INTERN DEVELOPED MKT F	ROSICA MASSIMO	854.265
RUSSELL INVESTMENT COMPANY II PLC	ROSICA MASSIMO	3.376
RUSSELL INVESTMENT COMPANY II PLC	ROSICA MASSIMO	40.610
RUSSELL INVESTMENT COMPANY II PLC	ROSICA MASSIMO	55.090
RUSSELL INVESTMENT COMPANY II PLC	ROSICA MASSIMO	59.666
RUSSELL INVESTMENT COMPANY II PLC	ROSICA MASSIMO	77.693
RUSSELL INVESTMENT COMPANY II PLC	ROSICA MASSIMO	233.474
RUSSELL INVESTMENT COMPANY IV PLC	ROSICA MASSIMO	14.000
RUSSELL INVESTMENT COMPANY IV PLC	ROSICA MASSIMO	37.475
RUSSELL INVESTMENT COMPANY IV PLC	ROSICA MASSIMO	111.329
RUSSELL INVESTMENT COMPANY MULTIFACTOR INTERNATIONAL EQUITY F	ROSICA MASSIMO	94.835
RUSSELL INVESTMENT COMPANY PLC	ROSICA MASSIMO	4.609
RUSSELL INVESTMENT COMPANY PLC	ROSICA MASSIMO	25.470
RUSSELL INVESTMENT COMPANY PLC	ROSICA MASSIMO	25.760
RUSSELL INVESTMENT COMPANY PLC	ROSICA MASSIMO	29.039
RUSSELL INVESTMENT COMPANY PLC	ROSICA MASSIMO	57.370
RUSSELL INVESTMENT COMPANY PLC	ROSICA MASSIMO	92.206
RUSSELL INVESTMENT COMPANY PLC	ROSICA MASSIMO	121.141
RUSSELL INVESTMENT COMPANY PLC	ROSICA MASSIMO	222.789
RUSSELL INVESTMENT COMPANY PLC	ROSICA MASSIMO	233.316
RUSSELL INVESTMENT COMPANY PLC	ROSICA MASSIMO	310.187
RUSSELL INVESTMENT COMPANY PLC	ROSICA MASSIMO	1.586.134
RUSSELL INVESTMENT COMPANY RUSSELL GLOBAL EQUITY FUND	ROSICA MASSIMO	46.569
RUSSELL INVESTMENT COMPANY RUSSELL MULTI-STRATEGY INCOME FUND	ROSICA MASSIMO	16.758
RUSSELL INVESTMENT COMPANY RUSSELL TAX-MANAGED INTL EQ FUND	ROSICA MASSIMO	290.763
RUSSELL INVESTMENT COMPANY V PLC	ROSICA MASSIMO	186.237
RUSSELL INVESTMENT FUNDS INTERNATIONAL DEVELOPED MARKETS FUND	ROSICA MASSIMO	1.040
RUSSELL INVESTMENT FUNDS INTERNATIONAL DEVELOPED MARKETS FUND		

ASSEMBLEA ORDINARIA

10 MAGGIO 2018

Segreteria Societaria - Ufficio Titoli



Unica convocazione

Stampa dell'elenco dei partecipanti

NOME	DELEGATO/ VOTO PER CORRISPONDENZA	NUMERO DI AZIONI TOTALE
	ROSICA MASSIMO	146.305
RUSSELL INVESTMENTS GLOBAL EQUITY FUND	ROSICA MASSIMO	6.532
RUSSELL INVESTMENTS GLOBAL EQUITY POOL	ROSICA MASSIMO	5.476
RUSSELL INVESTMENTS GLOBAL OPPORTUNITIES FUND	ROSICA MASSIMO	65.280
RUSSELL INVESTMENTS GLOBAL OPPORTUNITIES FUND	ROSICA MASSIMO	76.478
RUSSELL INVESTMENTS INTERNATIONAL SHARES FUND	ROSICA MASSIMO	17.087
RUSSELL INVESTMENTS INTERNATIONAL SHARES FUND	ROSICA MASSIMO	23.090
RUSSELL INVESTMENTS LOW CARBON GLOBAL SHARES FUND	ROSICA MASSIMO	15.943
RUSSELL INVESTMENTS MULTI-FACTOR INTERNATIONAL EQUITY POOL	ROSICA MASSIMO	5.172
RUSSELL INVESTMENTS OVERSEAS EQUITY FUND	ROSICA MASSIMO	590
RUSSELL INVESTMENTS OVERSEAS EQUITY FUND	ROSICA MASSIMO	10.282
RUSSELL INVESTMENTS OVERSEAS EQUITY FUND	ROSICA MASSIMO	92.152
RUSSELL INVESTMENTS OVERSEAS EQUITY POOL	ROSICA MASSIMO	980
RUSSELL INVESTMENTS OVERSEAS EQUITY POOL	ROSICA MASSIMO	16.821
RUSSELL INVESTMENTS OVERSEAS EQUITY POOL	ROSICA MASSIMO	153.915
RUSSELL TRUST CO COMMINGLED EMPLOYEE BENEFIT FUNDS TRUST	ROSICA MASSIMO	8.180
RUSSELL TRUST CO COMMINGLED EMPLOYEE BENEFIT FUNDS TRUST	ROSICA MASSIMO	15.020
RUSSELL TRUST CO COMMINGLED EMPLOYEE BENEFIT FUNDS TRUST	ROSICA MASSIMO	17.344
RUSSELL TRUST CO COMMINGLED EMPLOYEE BENEFIT FUNDS TRUST	ROSICA MASSIMO	86.452
RUSSELL TRUST CO COMMINGLED EMPLOYEE BENEFIT FUNDS TRUST	ROSICA MASSIMO	143.657
RUSSELL TRUST CO COMMINGLED EMPLOYEE BENEFIT FUNDS TRUST	ROSICA MASSIMO	966.441
RWC FUNDS	AGOSTINI ANTONIO	235.754
RWC FUNDS	AGOSTINI ANTONIO	275.695
RWC FUNDS	AGOSTINI ANTONIO	288.372
RWSF CIT ACWI	AGOSTINI ANTONIO	592.779
RWSF CIT ACWIEXUS	AGOSTINI ANTONIO	194.929
RWSF CIT EAFE	AGOSTINI ANTONIO	747.398
RZSF3002 NON US EQ MONDRIAN	ROSICA MASSIMO	380.871

ASSEMBLEA ORDINARIA

10 MAGGIO 2018

Segreteria Societaria - Ufficio Titoli



Unica convocazione

Stampa dell'elenco dei partecipanti

NOME	DELEGATO/ VOTO PER CORRISPONDENZA	NUMERO DI AZIONI TOTALE
Raiffeisen Index Fonds	AGOSTINI ANTONIO	1.679
Raiffeisen Index Fonds	AGOSTINI ANTONIO	54.606
SAEF SCE PANAGORA QUAL	AGOSTINI ANTONIO	60.448
SAEV MASTERFONDS INKA	AGOSTINI ANTONIO	17.100
SAEV MASTERFONDS INKA	AGOSTINI ANTONIO	20.159
SAEV MASTERFONDS INKA	AGOSTINI ANTONIO	59.000
SAFRAN MIXTE	AGOSTINI ANTONIO	11.903
SAINT MARTIN 2	AGOSTINI ANTONIO	247.872
SAINT MARTIN 4	AGOSTINI ANTONIO	254.000
SAINT-GOBAIN CORPORATION DEFINED BENEFIT MASTER TRUST	ROSICA MASSIMO	95.869
SAKKARAH 7	AGOSTINI ANTONIO	56.423
SALI GUIDO		10
SALIX, LLC	ROSICA MASSIMO	2.858
SALT RIVER PIMA-MARICOPA INDIAN COMMUNITY	ROSICA MASSIMO	68.143
SAN DIEGO CITY EMPLOYEES' RETIREMENT SYSTEM	ROSICA MASSIMO	349.187
SAN FRANCISCO CITY AND COUNTY EMPLOYEES RETIREMENT SYSTEM	AGOSTINI ANTONIO	260.392
SAN FRANCISCO CITY AND COUNTY EMPLOYEES RETIREMENT SYSTEM	AGOSTINI ANTONIO	542.610
SAN JOSE FEDERATED RETIREE HEALTH CARE TRUST FUND	AGOSTINI ANTONIO	4.333
SAN MATEO COUNTY EMPLOYEES RETIREMENT ASSOCIATION	ROSICA MASSIMO	323.592
SANABIL INTERNATIONAL INVESTMENTS COMPANY	ROSICA MASSIMO	71.763
SANCIOLO MAURO		500
SANLAM GLOBAL FUNDS PLC	AGOSTINI ANTONIO	85.022
SANLAM LIFE AND PENSIONS UK LIMITED	AGOSTINI ANTONIO	41.818
SANLAM UNIVERSAL FUNDS PLC	AGOSTINI ANTONIO	56.151
SANLAM UNIVERSAL FUNDS PLC/SANLAM MANAGED RISK FUND TRANS	AGOSTINI ANTONIO	335.524
SANTUCCI AMEDEO		50.000
SAPHIR INVEST	AGOSTINI ANTONIO	26.726
SAS TRUSTEE CORPORATION		

ASSEMBLEA ORDINARIA

10 MAGGIO 2018

Segreteria Societaria - Ufficio Titoli



Unica convocazione

Stampa dell'elenco dei partecipanti

NOME	DELEGATO/ VOTO PER CORRISPONDENZA	NUMERO DI AZIONI TOTALE
	AGOSTINI ANTONIO	51.066
SAS TRUSTEE CORPORATION	AGOSTINI ANTONIO	70.859
SAS TRUSTEE CORPORATION	AGOSTINI ANTONIO	81.535
SBC MASTER PENSION TRUST	ROSICA MASSIMO	133.526
SBC MASTER PENSION TRUST	ROSICA MASSIMO	455.371
SBC MASTER PENSION TRUST SBC MASTER PENSION TRUST 208	ROSICA MASSIMO	60.052
SBSA GEPF BLACKROCK EQUITY	ROSICA MASSIMO	257.040
SBSA TSTEE SAN GLOB EQ FND FCPL	ROSICA MASSIMO	81.869
SCEF MONDRIAN	ROSICA MASSIMO	183.609
SCHOOL EMPLOYEES RETIREMENT SYSTM OF OHIO	AGOSTINI ANTONIO	271.431
SCHRODER ADVANCED BETA GLOBAL EQUITY SMA	ROSICA MASSIMO	19.986
SCHRODER ALTERNATIVE SOLUTIONS	AGOSTINI ANTONIO	2.335
SCHRODER ALTERNATIVE SOLUTIONS	AGOSTINI ANTONIO	255.385
SCHRODER COMMODITY PORTFOLIO	ROSICA MASSIMO	84.405
SCHRODER DIVERSIFIED GROWTH FUND	ROSICA MASSIMO	124.017
SCHRODER EUROPEAN ALPHA INCOME FUND	ROSICA MASSIMO	2.527.782
SCHRODER EUROPEAN ALPHA PLUS FUND	ROSICA MASSIMO	732.636
SCHRODER GLOBAL ACTIVE VALUE FUND	AGOSTINI ANTONIO	104.945
SCHRODER GLOBAL ALLOCATOR FUND	AGOSTINI ANTONIO	2.318
SCHRODER GLOBAL ENHANCED INDEX FUND	AGOSTINI ANTONIO	108.242
SCHRODER GLOBAL EQUITY INCOME FUND	ROSICA MASSIMO	785.626
SCHRODER GLOBAL MULTI-CAP VALUE PORTFOLIO L.P	ROSICA MASSIMO	31.385
SCHRODER GLOBAL MULTI-FACTOR EQUITY FUND	ROSICA MASSIMO	144.358
SCHRODER GLOBAL RECOVERY FUND	ROSICA MASSIMO	284.340
SCHRODER IN.P.F.ADV.GL.EQUITY.FU	AGOSTINI ANTONIO	17.559
SCHRODER INCOME MAXIMSER	ROSICA MASSIMO	1.826.758
SCHRODER INCOME_FUND	ROSICA MASSIMO	3.366.827
SCHRODER INTERNATIONAL MULTI-CAP EQ	AGOSTINI ANTONIO	83.682

ASSEMBLEA ORDINARIA

10 MAGGIO 2018

Segreteria Societaria - Ufficio Titoli



Unica convocazione

Stampa dell'elenco dei partecipanti

NOME	DELEGATO/ VOTO PER CORRISPONDENZA	NUMERO DI AZIONI TOTALE
SCHRODER INTERNATIONAL MULTI-CAP VALUE FUND (CANADA)	ROSICA MASSIMO	34.177
SCHRODER INTERNATIONAL SELECTION FUND	AGOSTINI ANTONIO	2.730
SCHRODER INTERNATIONAL SELECTION FUND	AGOSTINI ANTONIO	4.980
SCHRODER INTERNATIONAL SELECTION FUND	AGOSTINI ANTONIO	11.414
SCHRODER INTERNATIONAL SELECTION FUND	AGOSTINI ANTONIO	19.697
SCHRODER INTERNATIONAL SELECTION FUND	AGOSTINI ANTONIO	47.040
SCHRODER INTERNATIONAL SELECTION FUND	AGOSTINI ANTONIO	196.070
SCHRODER INTERNATIONAL SELECTION FUND	AGOSTINI ANTONIO	232.416
SCHRODER INTERNATIONAL SELECTION FUND	AGOSTINI ANTONIO	357.903
SCHRODER INTERNATIONAL SELECTION FUND	AGOSTINI ANTONIO	360.908
SCHRODER INTERNATIONAL SELECTION FUND	AGOSTINI ANTONIO	399.648
SCHRODER INTERNATIONAL SELECTION FUND	AGOSTINI ANTONIO	1.289.338
SCHRODER INTERNATIONAL SELECTION FUND	AGOSTINI ANTONIO	1.636.184
SCHRODER INTERNATIONAL SELECTION FUND	AGOSTINI ANTONIO	1.897.016
SCHRODER INTERNATIONAL SELECTION FUND	AGOSTINI ANTONIO	2.029.946
SCHRODER INTERNATIONAL SELECTION FUND	AGOSTINI ANTONIO	3.373.662
SCHRODER INTERNATIONAL SELECTION FUND	AGOSTINI ANTONIO	11.440.749
SCHRODER MOORGATE I FUND	ROSICA MASSIMO	145.823
SCHRODER PENSION MANAGEMENT LTD	AGOSTINI ANTONIO	55.099
SCHRODER QEP GLOBAL ACTIVE VALUE FUND	ROSICA MASSIMO	465.947
SCHRODER QEP GLOBAL CORE FUND	ROSICA MASSIMO	144.578
SCHRODER RESPONSIBLE VALUE UK EQUITY FUN	ROSICA MASSIMO	145.124
SCHWAB FUNDAMENTAL INTER LARGE COMP IN F	AGOSTINI ANTONIO	710.136
SCHWAB FUNDAMENTAL INTERNATIONAL LARGE COMPANY ETF	ROSICA MASSIMO	1.880.121
SCHWAB INTERNATIONAL EQUITY ETF	ROSICA MASSIMO	2.095.458
SCHWAB INTERNATIONAL INDEX FUND	AGOSTINI ANTONIO	752.785
SCOTTISH WID INV SOLS F ICVC - FDAMNTL LOW VOL IND GLO EQT F	AGOSTINI ANTONIO	614.258
SCOTTISH WIDOWS INV SOL F ICVC- FUNDAMENTAL INDEX GLB EQ F		

ASSEMBLEA ORDINARIA

10 MAGGIO 2018

Segreteria Societaria - Ufficio Titoli



Unica convocazione

Stampa dell'elenco dei partecipanti

NOME	DELEGATO/ VOTO PER CORRISPONDENZA	NUMERO DI AZIONI TOTALE
	AGOSTINI ANTONIO	927.298
SCOTTISH WIDOWS INV SOLUTIONS F ICVC- EUROPEAN (EX UK) EQ FD	AGOSTINI ANTONIO	754.703
SCOTTISH WIDOWS OVERSEAS GROWTH INV F ICVC - EURO GROWTH F	AGOSTINI ANTONIO	116.940
SCS NAVIGATOR FUND, LLC	ROSICA MASSIMO	112.287
SDA INTL EQUITY INDEX FD-WORLD	ROSICA MASSIMO	71.183
SEASONS SERIES TRUST SA MULTI-MANAGED INT EQUITY PTF	AGOSTINI ANTONIO	33.294
SEASONS SERIES TRUST SA PUTNAM ASSET ALL DIV GROWTH PTF	AGOSTINI ANTONIO	9.930
SEI GL MASTER FD-THE SEI UK DI	AGOSTINI ANTONIO	32.793
SEI INSTITUTIONAL INVESTMENTS TRUST WORLD EQUITY EX-US FUND	AGOSTINI ANTONIO	634.109
SEI INSTITUTIONAL MANAGED TRUST MULTI-AS	AGOSTINI ANTONIO	16.512
SEI INV (EUROPE) LIMITED	AGOSTINI ANTONIO	14.063
SELECT INTERNATIONAL EQUITY MANAGED FUND	ROSICA MASSIMO	121.342
SELECT MARKET OPPORTUNITY MASTER ACCOUNT LLC	AGOSTINI ANTONIO	458
SEMPRA ENERGY PENSION MASTER TRUST	ROSICA MASSIMO	60.420
SENTRY INTERNATIONAL EQUITY INCOME PRIVATE TRUST	ROSICA MASSIMO	87.820
SG ACTIONS ENERGIE	AGOSTINI ANTONIO	12
SG ACTIONS EURO VALUE	AGOSTINI ANTONIO	311.979
SG ACTIONS EUROPE	AGOSTINI ANTONIO	25.356
SG ACTIONS EUROPE LARGE CAP	AGOSTINI ANTONIO	10
SG ACTIONS EUROPE MULTIGESTION	AGOSTINI ANTONIO	13.856
SG ACTIONS EUROPE SELECTION	AGOSTINI ANTONIO	13
SG ACTIONS FRANCE LARGE CAP	AGOSTINI ANTONIO	24.515
SG ACTIONS INTERNATIONALES	AGOSTINI ANTONIO	114.047
SG ACTIONS MONDE	AGOSTINI ANTONIO	1.425
SG DIVERSIFIE FRANCE 85 ACT	AGOSTINI ANTONIO	32.417
SG DIVERSIFIE ISR	AGOSTINI ANTONIO	54.773
SG VALOR ALPHA ACTIONS	AGOSTINI ANTONIO	158.020
SGKB (LUX) FUND	AGOSTINI ANTONIO	2.279

ASSEMBLEA ORDINARIA

10 MAGGIO 2018

Segreteria Societaria - Ufficio Titoli



Unica convocazione

Stampa dell'elenco dei partecipanti

NOME	DELEGATO/ VOTO PER CORRISPONDENZA	NUMERO DI AZIONI TOTALE
SHELL PENSION TRUST	ROSICA MASSIMO	54.705
SHELL PENSION TRUST	ROSICA MASSIMO	83.829
SHELL PENSIONS TRUST LIMITED AS TRUSTEE OF SHELL CONTRIBUTORY PENSION FUND	AGOSTINI ANTONIO	59.707
SHELL PENSIONS TRUST LIMITED AS TRUSTEE OF SHELL CONTRIBUTORY PENSION FUND	AGOSTINI ANTONIO	160.109
SHELL TRUST (BERMUDA) LIMITED AS TRUSTEE OF THE SHELL INTERNATIONAL PENSION FUND	AGOSTINI ANTONIO	35.621
SHELL TRUST (BERMUDA) LTD AS TRUSTEE OF THE SHELL OVERSEAS CONTRIBUTORY PENSION FUND	AGOSTINI ANTONIO	160.792
SHELL TRUST BERMUDA LTD AS TRUSTEE OF THE SHELL OVERSEAS CONTRIBUTORY PENSION FUND	AGOSTINI ANTONIO	50.811
SHERIFFS PENSION AND RELIEF FUND	AGOSTINI ANTONIO	9.400
SHIMODA HOLDINGS, LLC	ROSICA MASSIMO	9.786
SHINKO GLOBAL EQUITY INDEX MOTHER FUND	AGOSTINI ANTONIO	4.038
SICAV AMUNDI ACTIONS EURO ISR	AGOSTINI ANTONIO	12
SICAV BBM V-FLEX	AGOSTINI ANTONIO	73.030
SICAV C I P E C	ROSICA MASSIMO	14.000
SICAV METISS	ROSICA MASSIMO	7.100
SICAV MONT	ROSICA MASSIMO	20.000
SICAV MONT	ROSICA MASSIMO	35.000
SICAV UBS F OPP MONDE 10	AGOSTINI ANTONIO	5.200
SICAV UNIGESTION	AGOSTINI ANTONIO	80.000
SIERRA/TEMPLETON INTERNATIONAL EQUITY TRUST	AGOSTINI ANTONIO	168.693
SINGLE SELECT PLATFORM	AGOSTINI ANTONIO	243.796
SIONNA CANADIAN BALANCED FUND	ROSICA MASSIMO	17.841
SIONNA CANADIAN EQUITY FUND	ROSICA MASSIMO	22.874
SIR DAVID TRENCH FUND FOR RECREATION	AGOSTINI ANTONIO	2.311
SIVE	AGOSTINI ANTONIO	44.819
SLI GLOBAL ABSOLUTE RET STRATEGIES	AGOSTINI ANTONIO	3.952.272
SLI SICAV GBL FOCUSED STRATEGIES FD	AGOSTINI ANTONIO	241.523
SODIUM 1	AGOSTINI ANTONIO	191.361
SOGECAP LONG TERME N1 ACTIONS		

ASSEMBLEA ORDINARIA

10 MAGGIO 2018

Segreteria Societaria - Ufficio Titoli



Unica convocazione

Stampa dell'elenco dei partecipanti

NOME	DELEGATO/ VOTO PER CORRISPONDENZA	NUMERO DI AZIONI TOTALE
	AGOSTINI ANTONIO	30.618
SOMERSET COUNTY COUNCIL PENSION FUND	AGOSTINI ANTONIO	72.105
SONDERVERMOEGEN ALLIANZGI-FONDS VBE	AGOSTINI ANTONIO	94.940
SONDERVERMOEGEN BAM	AGOSTINI ANTONIO	11.822
SONDERVERMOEGEN BS-FONDS	AGOSTINI ANTONIO	12.776
SONDERVERMOEGEN RABW INTERNATIONAL	AGOSTINI ANTONIO	79.600
SONDERVERMOEGEN DEVIF FONDS NR.50	AGOSTINI ANTONIO	150.000
SONDERVERMOEGEN AEMV	AGOSTINI ANTONIO	41.955
SONDERVERMOEGEN ALLIANZGI-FONDS DEW-CO	AGOSTINI ANTONIO	31.567
SONDERVERMOEGEN ALLIANZGI-FONDS DHCO	AGOSTINI ANTONIO	10.968
SONDERVERMOEGEN ALLIANZGI-FONDS DSW-CO	AGOSTINI ANTONIO	19.235
SONDERVERMOEGEN APN-MF	AGOSTINI ANTONIO	108.250
SONDERVERMOEGEN AVAW INKA	AGOSTINI ANTONIO	76.129
SONDERVERMOEGEN AVAW INKA	AGOSTINI ANTONIO	116.812
SONDERVERMOEGEN AVS-MF	AGOSTINI ANTONIO	14.158
SONDERVERMOEGEN AVS-MF	AGOSTINI ANTONIO	39.103
SONDERVERMOEGEN ELK INTERIM	AGOSTINI ANTONIO	2.645
SONDERVERMOEGEN ELKB INKA	AGOSTINI ANTONIO	2.518
SONDERVERMOEGEN FONDS STU	AGOSTINI ANTONIO	13.775
SONDERVERMOEGEN HSBC Trinkaus AlphaScreen	AGOSTINI ANTONIO	20.600
SONDERVERMOEGEN IMB	AGOSTINI ANTONIO	16.346
SONDERVERMOEGEN INKA LUCK FONDS	AGOSTINI ANTONIO	12.609
SONDERVERMOEGEN INKA OPRA FONDS	AGOSTINI ANTONIO	7.554
SONDERVERMOEGEN LHTB INKA	AGOSTINI ANTONIO	12.050
SONDERVERMOEGEN MAGDEBURG INKA	AGOSTINI ANTONIO	51.695
SONDERVERMOEGEN MIR II INKA	AGOSTINI ANTONIO	8.250
SONDERVERMOEGEN PKMF INKA	AGOSTINI ANTONIO	48.954
SONDERVERMOEGEN RANW-II-INKA	AGOSTINI ANTONIO	50.575

ASSEMBLEA ORDINARIA

10 MAGGIO 2018

Segreteria Societaria - Ufficio Titoli



Unica convocazione

Stampa dell'elenco dei partecipanti

NOME	DELEGATO/ VOTO PER CORRISPONDENZA	NUMERO DI AZIONI TOTALE
SONDERVERMOGEN Speicherstadt INKA	AGOSTINI ANTONIO	1.950
SONDERVERMOGEN TINIESA	AGOSTINI ANTONIO	37.386
SONDERVERMOGEN TINIESA	AGOSTINI ANTONIO	73.400
SONDERVERMOGEN TOSCA II	AGOSTINI ANTONIO	7.448
SONDERVERMOGEN UKNRW INKA	AGOSTINI ANTONIO	5.300
SONOMA COUNTY EMPLOYEES RETIREMENT ASSOCIATION	ROSICA MASSIMO	11.623
SONOMA COUNTY EMPLOYEES RETIREMENT ASSOCIATION	ROSICA MASSIMO	90.568
SONOMA COUNTY EMPLOYEES RETIREMENT ASSOCIATION	ROSICA MASSIMO	116.194
SOUTH CALIF UTD FOOD & COMM WK UN & FOOD EMPL JOINT PENS TR F	ROSICA MASSIMO	324.050
SOUTH YORKSHIRE PENSIONS AUTHORITY	AGOSTINI ANTONIO	354.000
SOUTHERN CALIF UN FOOD & COMM WORK UNIONS & DRUG EMPL PENS F	ROSICA MASSIMO	43.037
SOUTHERN COMPANY SYSTEM MASTER RETIREMEN	ROSICA MASSIMO	841.076
SPARINVEST EUROPEAN VALUE	AGOSTINI ANTONIO	481.301
SPARINVEST GLOBAL VALUE	AGOSTINI ANTONIO	128.342
SPARINVEST POOL - EUROPE EQUITY	AGOSTINI ANTONIO	693.591
SPARTAN GROUP TRUST FOR EMPLOYEE BENEFIT PLANS	AGOSTINI ANTONIO	220.209
SPARTAN INTL INDEX	AGOSTINI ANTONIO	3.808.334
SPDR DJ EURO STOXX 50 ETF	ROSICA MASSIMO	3.846.348
SPDR MSCI ACWI EX-US ETF	ROSICA MASSIMO	189.329
SPDR MSCI ACWI IMI ETF	ROSICA MASSIMO	5.671
SPDR MSCI EAFE STRATEGICFACTORS ETF	ROSICA MASSIMO	16.149
SPDR MSCI WORLD QUALITY MIX ETF	ROSICA MASSIMO	519
SPDR S&P WORLD (EX-US) ETF	ROSICA MASSIMO	337.513
SPDR S+P GLOBAL NATURAL RESOURCES ETF	ROSICA MASSIMO	986.015
SPDR S+P WORLD EX AUSTRALIA FUND	ROSICA MASSIMO	7.662
SPDR STOXX EUROPE 50 ETF	ROSICA MASSIMO	134.856
SPIRIDIGLIOZZI GIANLUCA		611
SQUELLERIO-FERRANDI LUCIA		

ASSEMBLEA ORDINARIA

10 MAGGIO 2018

Segreteria Societaria - Ufficio Titoli



Unica convocazione

Stampa dell'elenco dei partecipanti

NOME	DELEGATO/ VOTO PER CORRISPONDENZA	NUMERO DI AZIONI TOTALE
	UGWOKE BLESSING ONYECHE	350
SRP AQR	AGOSTINI ANTONIO	991
SS BK AND TRUST COMPANY INV FUNDS FOR TAXEXEMPT RETIREMENT PL	ROSICA MASSIMO	74.472
SS BK AND TRUST COMPANY INV FUNDS FOR TAXEXEMPT RETIREMENT PL	ROSICA MASSIMO	82.599
SS BK AND TRUST COMPANY INV FUNDS FOR TAXEXEMPT RETIREMENT PL	ROSICA MASSIMO	123.952
SS BK AND TRUST COMPANY INV FUNDS FOR TAXEXEMPT RETIREMENT PL	ROSICA MASSIMO	223.095
SS BK AND TRUST COMPANY INV FUNDS FOR TAXEXEMPT RETIREMENT PL	ROSICA MASSIMO	244.500
SS BK AND TRUST COMPANY INV FUNDS FOR TAXEXEMPT RETIREMENT PL	ROSICA MASSIMO	324.218
SS BK AND TRUST COMPANY INV FUNDS FOR TAXEXEMPT RETIREMENT PL	ROSICA MASSIMO	335.676
SS BK AND TRUST COMPANY INV FUNDS FOR TAXEXEMPT RETIREMENT PL	ROSICA MASSIMO	379.026
SS BK AND TRUST COMPANY INV FUNDS FOR TAXEXEMPT RETIREMENT PL	ROSICA MASSIMO	2.176.563
SS BK AND TRUST COMPANY INV FUNDS FOR TAXEXEMPT RETIREMENT PL	ROSICA MASSIMO	3.294.113
SS BK AND TRUST COMPANY INV FUNDS FOR TAXEXEMPT RETIREMENT PL	ROSICA MASSIMO	4.657.133
SS FTSE DEV COMPREHENSIVE FACTOR IND NON-LENDING COMMON TRU FD	ROSICA MASSIMO	30.624
SSGA FTSE RAFI DEVELOPED 1000 INDEX NON-LENDING COMMON TR F	ROSICA MASSIMO	98.765
SSGA GLOBAL TEMC STRAT POOL	ROSICA MASSIMO	5.534
SSGA GROSS ROLL UP UNIT TRUST	ROSICA MASSIMO	76.568
SSGA INTERNATIONAL ALPHA NON-LENDING QP COMMON TRUST FUND	ROSICA MASSIMO	44.869
SSGA INTERNATIONAL STOCK SELECTION FUND	ROSICA MASSIMO	281.798
SSGA MSCI ACWI EX-USA INDEX NON-LENDING DAILY TRUST	ROSICA MASSIMO	54.881
SSGA MSCI EUROPE SCREENED INDEX NON-LENDING COMMON TRUST FUND	ROSICA MASSIMO	263.348
SSGA RUSSELL FD GL EX-US INDEX NONLENDING QP COMMON TRUST FUND	ROSICA MASSIMO	98.998
SSGA S+P GLB LARGEMIDCAP NAT RES INDEX NON-LEND QP COMM TR F	ROSICA MASSIMO	234.143
SSGA SPDR ETFS EUROPE I PUBLIC LIMITED COMPANY	ROSICA MASSIMO	2.289
SSGA SPDR ETFS EUROPE I PUBLIC LIMITED COMPANY	ROSICA MASSIMO	95.521
SSGA SPDR ETFS EUROPE I PUBLIC LIMITED COMPANY	ROSICA MASSIMO	231.424
SSGA SPDR ETFS EUROPE II PUBLIC LIMITED COMPANY	ROSICA MASSIMO	1.302
SSGA SPDR ETFS EUROPE II PUBLIC LIMITED COMPANY	ROSICA MASSIMO	86.503

ASSEMBLEA ORDINARIA

10 MAGGIO 2018

Segreteria Societaria - Ufficio Titoli



Unica convocazione

Stampa dell'elenco dei partecipanti

NOME	DELEGATO/ VOTO PER CORRISPONDENZA	NUMERO DI AZIONI TOTALE
SSGA SPDR ETFS EUROPE II PUBLIC LIMITED COMPANY	ROSICA MASSIMO	165.927
SSGA SPDR ETFS EUROPE II PUBLIC LIMITED COMPANY	ROSICA MASSIMO	239.082
SSGA SPDR ETFS EUROPE II PUBLIC LIMITED COMPANY	ROSICA MASSIMO	322.868
SSTL LIONTRUST FUND PARTNERS LLP - LIONTRUST EURO INCOME FUND	AGOSTINI ANTONIO	152.038
SSTL LIONTRUST FUND PARTNERS LLP-LIONTRUST EUR ENHANCED INC FD	AGOSTINI ANTONIO	47.668
ST GEN RESERVE F OF THE MINISTRY FINANCE OF SULTANATE OF OMAN	AGOSTINI ANTONIO	86.930
ST PF UNILEVER POS SCREENING PANEUR	AGOSTINI ANTONIO	640.000
ST. JOSEPH HEALTH SYSTEM	AGOSTINI ANTONIO	4.562
ST. SPOORWEGPFDS MANDAAT BLACKROCK	ROSICA MASSIMO	47.665
STAMATI ANTONIETTA	SPINA ROSARIO	1.350
STANDARD LIFE INV GLO ABS RETURN STRAT MASTER FUND LTD.	AGOSTINI ANTONIO	1.451.670
STANDARD LIFE INVEST GLOBAL FOCUSED STRATEGIES MASTER FUND LTD	AGOSTINI ANTONIO	245.454
STANDARD LIFE INVESTMENTS MULTI ASSET CLASS FUND LP	AGOSTINI ANTONIO	294.606
STANDARD LIFE WEALTH INTERNATIONAL LTD	AGOSTINI ANTONIO	1.500
STARFUND (ING IM)	AGOSTINI ANTONIO	700.000
STATE FARM MUTUAL FUND TRUST, INTERNATIONAL INDEX FUND	ROSICA MASSIMO	50.497
STATE FARM VARIABLE PRODUCT TRUST, INTERNATIONAL EQ INDEX F	ROSICA MASSIMO	56.446
STATE OF ALASKA RETIREMENT AND BENEFITS PLANS	ROSICA MASSIMO	104.504
STATE OF ALASKA RETIREMENT AND BENEFITS PLANS	ROSICA MASSIMO	1.460.616
STATE OF ALASKA RETIREMENT AND BENEFITS PLANS	AGOSTINI ANTONIO	239.554
STATE OF CALIFORNIA MASTER TRUST	ROSICA MASSIMO	169.082
STATE OF IDAHO ENDOWMENT FUND INVESTMENT BOARD	ROSICA MASSIMO	7.763
STATE OF IDAHO ENDOWMENT FUND INVESTMENT BOARD	ROSICA MASSIMO	17.515
STATE OF UTAH, SCHOOL AND INSTITUTIONAL TRUST FUNDS	AGOSTINI ANTONIO	56.459
STATE OF WISCONSIN INVESTMENT BOARD	AGOSTINI ANTONIO	97.039
STATE OF WISCONSIN INVESTMENT BOARD	AGOSTINI ANTONIO	238.781
STATE OF WISCONSIN INVESTMENT BOARD	AGOSTINI ANTONIO	726.674
STATE OF WISCONSIN INVESTMENT BOARD		

ASSEMBLEA ORDINARIA

10 MAGGIO 2018

Segreteria Societaria - Ufficio Titoli



Unica convocazione

Stampa dell'elenco dei partecipanti

NOME	DELEGATO/ VOTO PER CORRISPONDENZA	NUMERO DI AZIONI TOTALE
	AGOSTINI ANTONIO	793.168
STATE OF WYOMING	ROSICA MASSIMO	134.294
STATE OF WYOMING	AGOSTINI ANTONIO	144.643
STATE STREET DISCIPLINED INTERNATIONAL EQUITY FUND	ROSICA MASSIMO	2.466
STATE STREET GLOBAL ADVISORS LUXEMBOURG SICAV	ROSICA MASSIMO	12.126
STATE STREET GLOBAL ADVISORS LUXEMBOURG SICAV	ROSICA MASSIMO	13.115
STATE STREET GLOBAL ADVISORS LUXEMBOURG SICAV	ROSICA MASSIMO	15.719
STATE STREET GLOBAL ADVISORS LUXEMBOURG SICAV	ROSICA MASSIMO	20.380
STATE STREET GLOBAL ADVISORS LUXEMBOURG SICAV	ROSICA MASSIMO	21.168
STATE STREET GLOBAL ADVISORS LUXEMBOURG SICAV	ROSICA MASSIMO	29.857
STATE STREET GLOBAL ADVISORS LUXEMBOURG SICAV	ROSICA MASSIMO	88.337
STATE STREET GLOBAL ADVISORS LUXEMBOURG SICAV	ROSICA MASSIMO	129.773
STATE STREET GLOBAL EQUITY EX-US INDEX PORTFOLIO	ROSICA MASSIMO	220.818
STATE STREET GLOBAL EQUITY FUND	ROSICA MASSIMO	55.192
STATE STREET GLOBAL INDEX PLUS TRUST	ROSICA MASSIMO	67.992
STATE STREET INTERNATIONAL DEVELOPED EQUITY INDEX PORTFOLIO	ROSICA MASSIMO	513.252
STATE STREET INTERNATIONAL EQUITIES INDEX TRUST	ROSICA MASSIMO	106.339
STATE STREET INTERNATIONAL VALUE SPOTLIGHT FUND	ROSICA MASSIMO	3.791
STATE STREET IRELAND UNIT TRUST	ROSICA MASSIMO	21.074
STATE STREET IRELAND UNIT TRUST	ROSICA MASSIMO	75.896
STATE STREET IRELAND UNIT TRUST	ROSICA MASSIMO	174.458
STATE STREET IRELAND UNIT TRUST	ROSICA MASSIMO	300.647
STATE STREET RAFI DEVELOP EX-US INDEX NON-LENDING COMMON TR FD	ROSICA MASSIMO	20.991
STATE STREET TOTAL RETURN V.I.S. FUND	ROSICA MASSIMO	68.934
STATE STREET TRUSTEES LIMITED ATF FP MITON INCOME FUND	ROSICA MASSIMO	77.200
STATE STREET TRUSTEES LTD ATF ABERDEEN CAPITAL TRUST	AGOSTINI ANTONIO	10.702
STATE TEACHERS RETIREMENT SYSTEM OF OHIO	AGOSTINI ANTONIO	34.847
STATE TEACHERS RETIREMENT SYSTEM OF OHIO	AGOSTINI ANTONIO	1.538.513

ASSEMBLEA ORDINARIA

10 MAGGIO 2018

Segreteria Societaria - Ufficio Titoli



Unica convocazione

Stampa dell'elenco dei partecipanti

NOME	DELEGATO/ VOTO PER CORRISPONDENZA	NUMERO DI AZIONI TOTALE
STATE UNIVERSITIES RETIREMENT SYSTEM	ROSICA MASSIMO	72.300
STATE UNIVERSITIES RETIREMENT SYSTEM	ROSICA MASSIMO	172.290
STATES OF JERSEY COMMON INVESTMENT FUND	AGOSTINI ANTONIO	11.488
STAUBLI 50 50 CREDIT MUTUEL FCPE	ROSICA MASSIMO	5.000
STAUBLI 80 20 CREDIT MUTUEL FCPE	ROSICA MASSIMO	5.000
STEADYHAND GLOBAL EQUITY FUND	AGOSTINI ANTONIO	188.227
STG BEDRIJFSTAKPFDS V H	AGOSTINI ANTONIO	30.069
STG BPF VD DETAILHANDEL MND BLACKROCK MSCI EMEA	AGOSTINI ANTONIO	454.367
STG BPF VOOR HET LEVENSMID. BEDRIJF IPM	ROSICA MASSIMO	245.748
STG PFDS ACHMEA MANDAAT BLACKROCK	AGOSTINI ANTONIO	138.468
STG PFDS CORP EXPRESS MANDAAT ALLIANCE CAPITA	AGOSTINI ANTONIO	15.894
STICHT BEDRIJ MEDIA PNO	AGOSTINI ANTONIO	185.534
STICHTING BEDRIJFSPENSIOENFONDS VOOR HET BAKKERSBEDRIJF	AGOSTINI ANTONIO	42.551
STICHTING BEDRIJFSPENSIOENFONDS VOOR HET BAKKERSBEDRIJF	AGOSTINI ANTONIO	179.141
STICHTING BEDRIJFST VOOR HET BEROEPSVERVOER OVER DE WEG	ROSICA MASSIMO	674.565
STICHTING BEDRIJFST VOOR HET SCHOONMAAK EN GLAZ	AGOSTINI ANTONIO	113.519
STICHTING BEDRIJFSTAKPENSIOENFONDS ZORGVERZEKERAARS	AGOSTINI ANTONIO	131.311
STICHTING DELA DEPOSITARY AND MANAGEMENT	AGOSTINI ANTONIO	127.355
STICHTING DELA DEPOSITARY AND MANAGEMENT	AGOSTINI ANTONIO	237.170
STICHTING F AND C MULTI MANAGER EUROPEAN EQUITY ACTIVE	AGOSTINI ANTONIO	214.728
STICHTING FONDS 1818 TOT NUT VAN HET ALGEMEEN	AGOSTINI ANTONIO	6.839
STICHTING HEINEKEN PENSIOENFONDS	ROSICA MASSIMO	477.108
STICHTING MN SERVICES AANDELENFONDS EUROPA.	AGOSTINI ANTONIO	236.781
STICHTING PENSIOENFONDS AHOLD	AGOSTINI ANTONIO	149.944
STICHTING PENSIOENFONDS APF	AGOSTINI ANTONIO	28.941
STICHTING PENSIOENFONDS CAMPINA	AGOSTINI ANTONIO	1.202
STICHTING PENSIOENFONDS CHEMOURS NEDERLAND	ROSICA MASSIMO	17.673
STICHTING PENSIOENFONDS IBM NEDERLAND		

ASSEMBLEA ORDINARIA

10 MAGGIO 2018

Segreteria Societaria - Ufficio Titoli



Unica convocazione

Stampa dell'elenco dei partecipanti

NOME	DELEGATO/ VOTO PER CORRISPONDENZA	NUMERO DI AZIONI TOTALE
	AGOSTINI ANTONIO	15.479
STICHTING PENSIOENFONDS ING	AGOSTINI ANTONIO	276.468
STICHTING PENSIOENFONDS MEDISCH SPECIALI	AGOSTINI ANTONIO	117.014
STICHTING PENSIOENFONDS METAAL	AGOSTINI ANTONIO	1.069.680
STICHTING PENSIOENFONDS METAAL EN T MN SERVICES	AGOSTINI ANTONIO	103.784
STICHTING PENSIOENFONDS OPENBAAR VERVOER	ROSICA MASSIMO	15.142
STICHTING PENSIOENFONDS SAGITTARIUS	ROSICA MASSIMO	81.824
STICHTING PENSIOENFONDS UWV	AGOSTINI ANTONIO	258.564
STICHTING PENSIOENFONDS VAN DE METALEKTRO (PME)	AGOSTINI ANTONIO	49.047
STICHTING PENSIOENFONDS VAN DE METALEKTRO (PME)	AGOSTINI ANTONIO	373.149
STICHTING PENSIOENFONDS VAN DE METALEKTRO (PME)	AGOSTINI ANTONIO	676.560
STICHTING PENSIOENFONDS VOOR HUISARTSEN	AGOSTINI ANTONIO	159.273
STICHTING PGGM DEPOSITARY	AGOSTINI ANTONIO	30.465
STICHTING PGGM DEPOSITARY	AGOSTINI ANTONIO	1.454.051
STICHTING PGGM DEPOSITARY.	AGOSTINI ANTONIO	28.007
STICHTING RABOBANK PENSIOENFONDS	AGOSTINI ANTONIO	136.134
STICHTING SHELL PENSIOENFONDS	AGOSTINI ANTONIO	147.918
STICHTING SHELL PENSIOENFONDS	AGOSTINI ANTONIO	302.857
STICHTING TRUST F AND C UNHEDGE	AGOSTINI ANTONIO	59.529
STP NUCLEAR OPERATING COMPANY RETIREMENT TRUST	AGOSTINI ANTONIO	619
STRATHCLYDE PENSION FUND	ROSICA MASSIMO	2.445.842
SUBSIDIZED SCHOOLS P FUND NORTHERN	ROSICA MASSIMO	52.506
SUEBIA FONDS	ROSICA MASSIMO	208.409
SUEBIA-UNIVERSAL-FONDS	ROSICA MASSIMO	16.636
SUEWE COFONDS	AGOSTINI ANTONIO	50.000
SUMMIT INVESTMENT FUNDS PLC	AGOSTINI ANTONIO	25.106
SUMMIT INVESTMENT FUNDS PLC	AGOSTINI ANTONIO	51.165
SUMMIT MUTUAL FUNDS PUBLIC LIMITED COMPANY	AGOSTINI ANTONIO	9.029

ASSEMBLEA ORDINARIA

10 MAGGIO 2018

Segreteria Societaria - Ufficio Titoli



Unica convocazione

Stampa dell'elenco dei partecipanti

NOME	DELEGATO/ VOTO PER CORRISPONDENZA	NUMERO DI AZIONI TOTALE
SUMMIT MUTUAL FUNDS PUBLIC LIMITED COMPANY	AGOSTINI ANTONIO	38.096
SUN LIFE MFS DIVIDEND INCOME FUND	ROSICA MASSIMO	20.202
SUN LIFE MFS LOW VOLATILY INTERNATION	ROSICA MASSIMO	2.214
SUN LIFE MFS MONTHLY INCOME FUND	ROSICA MASSIMO	5.329
SUNAMERICA SERIES TRUST MFS TOTAL RETURN PORTFOLIO	AGOSTINI ANTONIO	50.997
SUNAMERICA SERIES TRUST SA FRANKLIN FOREIGN VALUE PORTFOLIO	AGOSTINI ANTONIO	907.015
SUNAMERICA SERIES TRUST- SA BLACKROCK VCP GLO MUL ASSET PTF	AGOSTINI ANTONIO	15.795
SUNAMERICA SERIES TRUST- SA SCHRODERS VCP GLO ALLOC PORTFOLIO	AGOSTINI ANTONIO	22.273
SUNSUPER SUPERANNUATION FUND	ROSICA MASSIMO	6.074
SUNSUPER SUPERANNUATION FUND	ROSICA MASSIMO	94.277
SUNSUPER SUPERANNUATION FUND	ROSICA MASSIMO	159.262
SUNSUPER SUPERANNUATION FUND	ROSICA MASSIMO	881.246
SUNSUPER SUPERANNUATION FUND	AGOSTINI ANTONIO	51.783
SUPERANNUATION FUNDS MANAGEMENT CORPORATION OF SOUTH AUSTRALIA	AGOSTINI ANTONIO	187.232
SUPERVALU INC. MASTER INVESTMENT TRUST	AGOSTINI ANTONIO	12.831
SURAVENIR ACTIONS PROTECT	AGOSTINI ANTONIO	646.000
SURAVENIR ACTIONS PROTECT II	AGOSTINI ANTONIO	506.000
SUZUKA INKA	ROSICA MASSIMO	63.860
SWISS LIFE LUXEMBOURG SA	AGOSTINI ANTONIO	281
SWISS LIFE LUXEMBOURG SA	AGOSTINI ANTONIO	3.104
SWISS LIFE LUXEMBOURG SA	AGOSTINI ANTONIO	13.304
SWISS LIFE LUXEMBOURG SA	AGOSTINI ANTONIO	69.500
SWISS LIFE LUXEMBOURG SA	AGOSTINI ANTONIO	87.261
SWISS NATIONAL BANK	ROSICA MASSIMO	10.227.925
SWISSCANTO FONDSLEITUNG AG	AGOSTINI ANTONIO	181.216
SWISSCANTO FONDSLEITUNG AG	AGOSTINI ANTONIO	755.365
SYLVAN PARTNERS, LLC	ROSICA MASSIMO	8.629
SYNGENTA UK PZENA		

ASSEMBLEA ORDINARIA

10 MAGGIO 2018

Segreteria Societaria - Ufficio Titoli



Unica convocazione

Stampa dell'elenco dei partecipanti

NOME	DELEGATO/ VOTO PER CORRISPONDENZA	NUMERO DI AZIONI TOTALE
	ROSICA MASSIMO	121.585
T ROWE PRICE GLOBAL ALLOCATION FUND INC	AGOSTINI ANTONIO	2.611
T ROWE PRICE INTERNATIONAL EQUITY INDEX	AGOSTINI ANTONIO	91.790
T ROWE PRICE INTL CORE EQUITY TRUST	AGOSTINI ANTONIO	2.876
T. ROWE PRICE FUNDS SICAV	AGOSTINI ANTONIO	1.524
T. ROWE PRICE FUNDS SICAV	AGOSTINI ANTONIO	8.238
T. ROWE PRICE FUNDS SICAV	AGOSTINI ANTONIO	91.978
T. ROWE PRICE FUNDS SICAV	AGOSTINI ANTONIO	560.158
T. ROWE PRICE INST.INTL. GROWTH EQ. FUND	AGOSTINI ANTONIO	301.741
T. ROWE PRICE INT INC. EUROPEAN STOCK FU	AGOSTINI ANTONIO	1.350.831
T. ROWE PRICE INTERNATIONAL CONCENTRATED	AGOSTINI ANTONIO	72.791
T. ROWE PRICE INTL CONCENTRATED EQUITY POOL	AGOSTINI ANTONIO	1.531
T. ROWE PRICE FUNDS OEIC - CONTINENTAL EU	AGOSTINI ANTONIO	1.727
TANGERINE BALANCED GROWTH PORTFOLIO	ROSICA MASSIMO	30.238
TANGERINE BALANCED INCOME PORTFOLIO	ROSICA MASSIMO	4.890
TANGERINE BALANCED PORTFOLIO	ROSICA MASSIMO	34.274
TANGERINE EQUITY GROWTH PORTFOLIO	ROSICA MASSIMO	31.324
TANYA AND CHARLES BRANDES FOUNDATION	ROSICA MASSIMO	10.623
TASPLAN SUPERANNUATION FUND.	AGOSTINI ANTONIO	236.169
TAX - MANAGED INTERNATIONAL EQUITY PORTFOLIO	AGOSTINI ANTONIO	14.674
TAYSIDE PENSION FUND	AGOSTINI ANTONIO	158.060
TCORPIM INTERNATIONAL SHARE (UNHEDGED) F	AGOSTINI ANTONIO	25.436
TD EMERALD INTERNATIONAL EQUITY INDEX FUND	AGOSTINI ANTONIO	570.854
TD EMERALD LOW VOLATILITY GLOBAL EQUITY NON-TAXABLE INVESTOR PFT	AGOSTINI ANTONIO	27.140
TD EMERALD LOW VOLATILITY GLOBAL EQUITY POOLED FUND TRUST	AGOSTINI ANTONIO	33.531
TD EUROPEAN INDEX FUND .	AGOSTINI ANTONIO	19.617
TD INTERNATIONAL EQUITY INDEX ETF	AGOSTINI ANTONIO	2.400
TD INTERNATIONAL INDEX FUND	AGOSTINI ANTONIO	93.021

ASSEMBLEA ORDINARIA

10 MAGGIO 2018

Segreteria Societaria - Ufficio Titoli



Unica convocazione

Stampa dell'elenco dei partecipanti

NOME	DELEGATO/ VOTO PER CORRISPONDENZA	NUMERO DI AZIONI TOTALE
TEA BLACKROCK INC INTL	ROSICA MASSIMO	587.333
TEACHER RETIREMENT SYSTEM OF TEXAS	AGOSTINI ANTONIO	12.945
TEACHER RETIREMENT SYSTEM OF TEXAS	AGOSTINI ANTONIO	14.359
TEACHER RETIREMENT SYSTEM OF TEXAS	AGOSTINI ANTONIO	24.055
TEACHER RETIREMENT SYSTEM OF TEXAS	AGOSTINI ANTONIO	39.754
TEACHER RETIREMENT SYSTEM OF TEXAS	AGOSTINI ANTONIO	42.820
TEACHER RETIREMENT SYSTEM OF TEXAS	AGOSTINI ANTONIO	58.475
TEACHER RETIREMENT SYSTEM OF TEXAS	AGOSTINI ANTONIO	131.904
TEACHER RETIREMENT SYSTEM OF TEXAS	AGOSTINI ANTONIO	416.084
TEACHER RETIREMENT SYSTEM OF TEXAS	AGOSTINI ANTONIO	1.400.000
TEACHER RETIREMENT SYSTEM OF TEXAS ALTERNATIVE RISK PREMIA (ARP)	AGOSTINI ANTONIO	125.630
TEACHERS' RETIREMENT SYSTEM OF THE CITY OF NEW YORK	AGOSTINI ANTONIO	65.376
TEACHERS' RETIREMENT SYSTEM OF THE CITY OF NEW YORK	AGOSTINI ANTONIO	106.682
TEACHERS' RETIREMENT SYSTEM OF THE STATE OF ILLINOIS	ROSICA MASSIMO	34.990
TEACHERS' RETIREMENT SYSTEM OF THE STATE OF ILLINOIS	ROSICA MASSIMO	361.170
TEACHERS' RETIREMENT SYSTEM OF THE STATE OF ILLINOIS	ROSICA MASSIMO	903.585
TEACHERS' RETIREMENT SYSTEM OF THE STATE OF ILLINOIS	AGOSTINI ANTONIO	293.171
TEACHERS'S RETIREMENT SYSTEM OF OKLAHOMA	AGOSTINI ANTONIO	247.738
TELSTRA SUPERANNUATION SCHEME	ROSICA MASSIMO	388.551
TELSTRA SUPERANNUATION SCHEME	AGOSTINI ANTONIO	28.349
TEMPLETON EAFE DEVELOPED MARKETS FUND	AGOSTINI ANTONIO	200.874
TEMPLETON EX-JAPAN GLOBAL EQUITY FUND LT	AGOSTINI ANTONIO	9.779
TEMPLETON FOREIGN FUND	ROSICA MASSIMO	7.552.934
TEMPLETON GLOBAL BALANCED FUND	ROSICA MASSIMO	358.817
TEMPLETON GLOBAL EQUITY TRUST	ROSICA MASSIMO	583.447
TEMPLETON GLOBAL GROWTH FUND LIMITED	ROSICA MASSIMO	164.223
TEMPLETON GLOBAL OPPORTUNITIES TRUST	ROSICA MASSIMO	195.591
TEMPLETON GLOBAL STOCK TRUST		

ASSEMBLEA ORDINARIA

10 MAGGIO 2018

Segreteria Societaria - Ufficio Titoli



Unica convocazione

Stampa dell'elenco dei partecipanti

NOME	DELEGATO/ VOTO PER CORRISPONDENZA	NUMERO DI AZIONI TOTALE
	ROSICA MASSIMO	316.159
TEMPLETON GLOBAL TRUST FUND	ROSICA MASSIMO	81.668
TEMPLETON GROWTH FUND II LIMITED	AGOSTINI ANTONIO	6.358
TEMPLETON GROWTH FUND INC.	ROSICA MASSIMO	13.163.395
TEMPLETON GROWTH FUND, LTD.	AGOSTINI ANTONIO	638.150
TEMPLETON INSTIT.FUNDS-INTL.EQUITY SERIE	ROSICA MASSIMO	2.684.985
TEMPLETON INSTITUTIONAL FUNDS - GLOBAL E	ROSICA MASSIMO	179.243
TEMPLETON INTERNATIONAL EQUITY FUND	ROSICA MASSIMO	1.277.932
TEMPLETON INTERNATIONAL EQUITY TRUST	AGOSTINI ANTONIO	403.980
TEMPLETON INTERNATIONAL STOCK FUND	ROSICA MASSIMO	530.512
TEMPLETON INTERNATIONAL STOCK TRUST	ROSICA MASSIMO	295.837
TEMPLETON MASTER TRUST - SERIES 1	ROSICA MASSIMO	259.077
TEMPLETON NVIT INTERNATIONAL VALUE FUND	ROSICA MASSIMO	176.169
TEMPLETON SELECT GLOBAL EQUITY FUND	ROSICA MASSIMO	5.475
TEMPLETON WORLD FUND	ROSICA MASSIMO	5.225.004
TENNESSEE CONSOLIDATED RETIREMENT SYSTEM	AGOSTINI ANTONIO	1.251.418
TENNESSEE VALLEY AUTHORITY RETIREMENT SYSTEM	AGOSTINI ANTONIO	80.580
TERRONI GIUSEPPINA ALICE	TERRONI PIERRE	3.000
TERRONI PIERRE		6.800
TEXAS MUNICIPAL RETIREMENT SYSTEM	ROSICA MASSIMO	485.967
TFL PENSION FUND	ROSICA MASSIMO	1.025.257
TGIT TEMPLETON GLOBAL BALANCED FUND	ROSICA MASSIMO	1.582.500
THE ALAIN LEGER FAMILY TRUST	ROSICA MASSIMO	20.410
THE AMERICAN UNIVERSITY IN CAIRO	ROSICA MASSIMO	3.725
THE ARROWSTREET COMMON CONTRACTUAL FUND	AGOSTINI ANTONIO	33.070
THE ARROWSTREET COMMON CONTRACTUAL FUND	AGOSTINI ANTONIO	295.879
THE ARROWSTREET COMMON CONTRACTUAL FUND	AGOSTINI ANTONIO	580.649
THE BANK OF NEW YORK MELLON CORPORATION RETIREMENT PLANS MASTER TRUST	ROSICA MASSIMO	112.994

ASSEMBLEA ORDINARIA

10 MAGGIO 2018

Segreteria Societaria - Ufficio Titoli



Unica convocazione

Stampa dell'elenco dei partecipanti

NOME	DELEGATO/ VOTO PER CORRISPONDENZA	NUMERO DI AZIONI TOTALE
THE BARCLAYS BANK UK RETIREMENT FUND	AGOSTINI ANTONIO	10.941
THE BOARD OF THE PENSION PROTECTION FUND	AGOSTINI ANTONIO	86.507
THE BOEING COMPANY EMPLOYEE RETIREMENT PLANS MASTER TRUST	ROSICA MASSIMO	689.051
THE BOEING COMPANY EMPLOYEE RETIREMENT PLANS MASTER TRUST	AGOSTINI ANTONIO	214.394
THE BOEING COMPANY EMPLOYEES SAVINGS PLANS MASTER TRUST	ROSICA MASSIMO	313.867
THE BOEING COMPANY EMPLOYEES SAVINGS PLANS MASTER TRUST	AGOSTINI ANTONIO	145.184
THE CANADA LIFE ASSURANCE COMPANY	ROSICA MASSIMO	9.053
THE CANADA LIFE ASSURANCE COMPANY	AGOSTINI ANTONIO	12.186
THE CANADA LIFE ASSURANCE COMPANY	AGOSTINI ANTONIO	31.654
THE CANADA LIFE ASSURANCE COMPANY	AGOSTINI ANTONIO	35.436
THE CANADA LIFE ASSURANCE COMPANY	AGOSTINI ANTONIO	75.323
THE COMMONWEALTH FUND	AGOSTINI ANTONIO	1.536
THE EUROPEAN CENTRAL BANK	AGOSTINI ANTONIO	90.791
THE EUROPEAN INVESTMENT TRUST PLC	AGOSTINI ANTONIO	1.076.016
THE GABELLI EQUITY INCOME FUND	ROSICA MASSIMO	29.000
THE GABELLI GLOBAL UTILITY & INCOME TRUST	ROSICA MASSIMO	1.000
THE GOVERNMENT EMPLOYEES PENSION FUND GEPF	AGOSTINI ANTONIO	94.527
THE GREAT-WEST LIFE ASSURANCE COMPAN	AGOSTINI ANTONIO	99.155
THE GREAT-WEST LIFE ASSURANCE COMPANY	ROSICA MASSIMO	35.060
THE GREAT-WEST LIFE ASSURANCE COMPANY	AGOSTINI ANTONIO	18.371
THE GREAT-WEST LIFE ASSURANCE COMPANY	AGOSTINI ANTONIO	21.234
THE GREAT-WEST LIFE ASSURANCE COMPANY	AGOSTINI ANTONIO	43.823
THE HARTFORD GLOBAL ALL- ASSET FUND	ROSICA MASSIMO	6.575
THE HARTFORD GLOBAL REAL ASSET FUND	ROSICA MASSIMO	67.975
THE HARTFORD INTERNATIONAL GROWTH FUND	ROSICA MASSIMO	133.283
THE HARTFORD INTERNATIONAL VALUE FUND	ROSICA MASSIMO	2.607.118
THE HARTFORD RETIREMENT PLAN TRUST FOR US EMPLOYEES	ROSICA MASSIMO	58.369
THE HEALTH FOUNDATION		

ASSEMBLEA ORDINARIA

10 MAGGIO 2018

Segreteria Societaria - Ufficio Titoli



Unica convocazione

Stampa dell'elenco dei partecipanti

NOME	DELEGATO/ VOTO PER CORRISPONDENZA	NUMERO DI AZIONI TOTALE
	AGOSTINI ANTONIO	36.386
THE INVESTMENT COMPANY OF AMERICA	ROSICA MASSIMO	11.785.561
THE JBUT MASTER INVESTMENT PARTNERSHIP LLP	ROSICA MASSIMO	6.293
THE MACKENZIE 1995 TRUST DTD JULY 21, 1995	AGOSTINI ANTONIO	34.570
THE MANUFACTURERS LIFE INSURANCE COMPANY	AGOSTINI ANTONIO	152.685
THE MAS TR BK OF JAPAN,LTD.ATF GL BL RK CON FD K(FOR QII ONLY)	AGOSTINI ANTONIO	12.727
THE MASTER TR BK OF JP LTD ATF INVESCO DEV COUNT EQ INDEX M F	AGOSTINI ANTONIO	257
THE MASTER TRUST BANK OF JAPAN	ROSICA MASSIMO	12.982
THE MASTER TRUST BANK OF JAPAN	ROSICA MASSIMO	74.670
THE MASTER TRUST BANK OF JAPAN	ROSICA MASSIMO	115.935
THE MASTER TRUST BANK OF JAPAN	ROSICA MASSIMO	173.627
THE MASTER TRUST BANK OF JAPAN LTD	ROSICA MASSIMO	3.405.645
THE MASTER TRUST BANK OF JAPAN LTD	AGOSTINI ANTONIO	17.825
THE MASTER TRUST BANK OF JAPAN LTD	AGOSTINI ANTONIO	2.877.171
THE MASTER TRUST BANK OF JAPAN LTD	AGOSTINI ANTONIO	3.267.664
THE MASTER TRUST BANK OF JAPAN LTD	AGOSTINI ANTONIO	1.880
THE MASTER TRUST BANK OF JAPAN LTD	AGOSTINI ANTONIO	3.399
THE MASTER TRUST BANK OF JAPAN LTD	AGOSTINI ANTONIO	8.800
THE MASTER TRUST BANK OF JAPAN LTD	AGOSTINI ANTONIO	11.933
THE MASTER TRUST BANK OF JAPAN LTD	AGOSTINI ANTONIO	16.200
THE MASTER TRUST BANK OF JAPAN LTD	AGOSTINI ANTONIO	24.758
THE MASTER TRUST BANK OF JAPAN LTD	AGOSTINI ANTONIO	34.135
THE MASTER TRUST BANK OF JAPAN, LTD AS TRUSTEE FOR MORGAN STANLEY DEVELOPED	ROSICA MASSIMO	62.915
THE MASTER TRUST BANK OF JAPAN, LTD AS TRUSTEE FOR MUTB400045796	AGOSTINI ANTONIO	3.352.560
THE MASTER TRUST BANK OF JAPAN, LTD. AS TRUSTEE FOR MUTB400045792	ROSICA MASSIMO	2.828.086
THE MASTER TRUST BK OF JP LTD: HITACHI FOREIGN EQ INDEX MF	ROSICA MASSIMO	51.141
THE MASTER TRUST BK OF JP RE F RUSSELL INV (JP) INTL EQUITY F	ROSICA MASSIMO	13.445
THE MASTER TRUST BK OF JP RE F RUSSELL INV (JP) INTL EQUITY F	ROSICA MASSIMO	31.660

ASSEMBLEA ORDINARIA

10 MAGGIO 2018

Segreteria Societaria - Ufficio Titoli



Unica convocazione

Stampa dell'elenco dei partecipanti

NOME	DELEGATO/ VOTO PER CORRISPONDENZA	NUMERO DI AZIONI TOTALE
THE METHODIST HOSPITAL	ROSICA MASSIMO	124.373
THE NOMURA TRUST AND BANKING CO LTD	AGOSTINI ANTONIO	3.785
THE NOMURA TRUST AND BANKING CO LTD	AGOSTINI ANTONIO	51.366
THE NORTHERN TRUST COMPANY SUB-ADVISED COLLECTIVE FUNDS TRUST	ROSICA MASSIMO	338.036
THE NORTHERN TRUST COMPANY SUB-ADVISED COLLECTIVE FUNDS TRUST	AGOSTINI ANTONIO	91.500
THE PRUDENTIAL INSURANCE COMPANY OF AMERICA	ROSICA MASSIMO	89.666
THE PRUDENTIAL INSURANCE COMPANY OF AMERICA	ROSICA MASSIMO	115.451
THE PRUDENTIAL INSURANCE COMPANY OF AMERICA	AGOSTINI ANTONIO	40.600
THE PUBLIC INSTITUTION FOR SOCIAL SECURITY	ROSICA MASSIMO	129.315
THE PUBLIC INSTITUTION FOR SOCIAL SECURITY	ROSICA MASSIMO	175.071
THE PUBLIC INSTITUTION FOR SOCIAL SECURITY	ROSICA MASSIMO	258.548
THE PUBLIC INSTITUTION FOR SOCIAL SECURITY	ROSICA MASSIMO	957.835
THE REGENTS OF THE UNIVERSITY OF CALIFORNIA	AGOSTINI ANTONIO	25.568
THE REGENTS OF THE UNIVERSITY OF CALIFORNIA	AGOSTINI ANTONIO	153.528
THE REGENTS OF THE UNIVERSITY OF CALIFORNIA	AGOSTINI ANTONIO	281.153
THE REGENTS OF THE UNIVERSITY OF CALIFORNIA	AGOSTINI ANTONIO	345.938
THE REGENTS OF THE UNIVERSITY OF CALIFORNIA	AGOSTINI ANTONIO	460.237
THE REGENTS OF THE UNIVERSITY OF CALIFORNIA	AGOSTINI ANTONIO	659.166
THE RETIREMENT ANN PL FOR EMPL OF THE ARMY&AIR FORCE EX SERV	ROSICA MASSIMO	143.223
THE ROYAL BOROUGH OF WINDSOR AND MAIDENHEAD AS THEADMINISTERING AUTHORITY OF THE ROYAL COUNTY OF BERKSHIRE PENS	AGOSTINI ANTONIO	455.249
THE STATE OF CONNECTICUT ACTING THROUGH ITS TREASURER	ROSICA MASSIMO	25.870
THE STATE OF CONNECTICUT ACTING THROUGH ITS TREASURER	AGOSTINI ANTONIO	249.769
THE STATE OF CONNECTICUT ACTING THROUGH ITS TREASURER	AGOSTINI ANTONIO	392.748
THE STATE OF CONNECTICUT ACTING THROUGH ITS TREASURER	AGOSTINI ANTONIO	583.187
THE STATE OF NEVADA	ROSICA MASSIMO	1.245
THE STATE OF NEVADA	ROSICA MASSIMO	3.311
THE STATE OF NEVADA	ROSICA MASSIMO	4.859
THE STATE OF NEVADA		

ASSEMBLEA ORDINARIA

10 MAGGIO 2018

Segreteria Societaria - Ufficio Titoli



Unica convocazione

Stampa dell'elenco dei partecipanti

NOME	DELEGATO/ VOTO PER CORRISPONDENZA	NUMERO DI AZIONI TOTALE
	ROSICA MASSIMO	5.026
THE THALIDOMIDE CHILDRENS TRUST	ROSICA MASSIMO	27.929
THE TM OVERSTONE UCITS EQUITY INCOME FUND	ROSICA MASSIMO	239.758
THE TRUSTEES OF AMEC STAFF PENSION SCHEME	ROSICA MASSIMO	228.742
THE TRUSTEES OF BP PENSION FUND	AGOSTINI ANTONIO	437.340
THE TRUSTEES OF CHEVRON UK PENSION PLAN	ROSICA MASSIMO	20.339
THE TRUSTEES OF CONOCOPHILLIPS PENSION PLAN	AGOSTINI ANTONIO	44.294
THE TRUSTEES OF GOLDMAN SACHS UK RETIREMENT PLAN	AGOSTINI ANTONIO	2.960
THE TRUSTEES OF STAGECOACH GROUP PENSION SCHEME	AGOSTINI ANTONIO	206.900
THE TRUSTEES OF THE BT PENSION SCHEME	AGOSTINI ANTONIO	307.499
THE TRUSTEES OF THE CARNEGIE TRUST FOR UNI OF SCOTLAND	AGOSTINI ANTONIO	208.566
THE TRUSTEES OF THE GE UK PENSION COMMON INVESTMENT FUND	AGOSTINI ANTONIO	424.718
THE TRUSTEES OF THE HENRY SMITH CHARITY	ROSICA MASSIMO	96.303
THE TRUSTEES OF THE STANDARD LIFE SCHEME ATTN DOUGLAS WILSON	AGOSTINI ANTONIO	667.214
THE TRUSTESS OF IBM PENSION PLAN	ROSICA MASSIMO	50.623
THE UNIVERSAL INST F INC - GLOBAL STRATEGIST PORTFOLIO	AGOSTINI ANTONIO	1.280
THE UNIVERSITY COURT OF THE UNIVERSITY OF GLASGOW	AGOSTINI ANTONIO	17.144
THE WALT DISNEY COMPANY RETIREMENT PLAN MASTER TRUST	AGOSTINI ANTONIO	42.972
THE WALTON FAMILY FOUNDATION	AGOSTINI ANTONIO	134.541
THE WAWANESA MUTUAL INSURANCE COMPANY	AGOSTINI ANTONIO	201.918
THE WELLINGTON TR CO NAT ASS MULT COLLECTIVE INV F TRUST II	ROSICA MASSIMO	3.306
THE WELLINGTON TR CO NAT ASS MULT COLLECTIVE INV F TRUST II	ROSICA MASSIMO	64.497
THE WELLINGTON TR CO NAT ASS MULT COM ALPHA STRATEGIES PTF	ROSICA MASSIMO	153.846
THE WELLINGTON TR COM NATIONAL ASS MULT COLLECT INV F TRUST	ROSICA MASSIMO	37.011
THINK CAPITAL ETF'S INZAKE ETF F	ROSICA MASSIMO	188.637
THORNBURG GLOBAL INVESTMENT PLC	AGOSTINI ANTONIO	14.628
THORNBURG INVESTMENT INCOME BUILDER FUND	ROSICA MASSIMO	16.927.752
THRIFT SAVINGS PLAN	ROSICA MASSIMO	8.044.039

ASSEMBLEA ORDINARIA

10 MAGGIO 2018

Segreteria Societaria - Ufficio Titoli



Unica convocazione

Stampa dell'elenco dei partecipanti

NOME	DELEGATO/ VOTO PER CORRISPONDENZA	NUMERO DI AZIONI TOTALE
TIFF INVESTMENT PROGRAM, INC - TIFF MULTI-ASSET FUND	AGOSTINI ANTONIO	43.591
TIIA-CREF INTERNATIONAL EQUITY INDEX FUND	ROSICA MASSIMO	2.057.188
TJ-NONQUALIFIED, LLC	ROSICA MASSIMO	89.709
TM SANDITON EUROPEAN FUND	ROSICA MASSIMO	400.000
TM SANDITON EUROPEAN SELECT FUND	ROSICA MASSIMO	100.000
TOUCHSTONE STRATEGIC TRUST	ROSICA MASSIMO	24.681
TOWERS WATSON COMMON CONTRACTUAL FUND	AGOSTINI ANTONIO	751.300
TR&CUS SER BK-NIKKO CS GLOBAL	AGOSTINI ANTONIO	58.500
TRANSAMERICA AB DYNAMIC ALLOCATION VP	AGOSTINI ANTONIO	10.808
TRANSAMERICA INTERNATIONAL EQUITY	AGOSTINI ANTONIO	3.611.715
TRANSAMERICA INTERNATIONAL EQUITY INDEX VP	ROSICA MASSIMO	2.497
TRANSAMERICA LIFE INSURANCE COMPANY	ROSICA MASSIMO	45.135
TRANSAMERICA MFS INTERNATIONAL EQUITY VP	ROSICA MASSIMO	336.398
TRANSAMERICA TS+W INTERNATIONAL EQUITY VP	AGOSTINI ANTONIO	90.896
TRICARICO MICHELE	SURAJU KAMORU OLANREWAJU	10
TRINITY COLLEGE CAMBRIDGE	ROSICA MASSIMO	18.034
TRUST & CUSTODY SERVICES BANK LTD AS TRUSTEE FOR PENSION INVESTMENT FUND TRUST NUMBER 21	AGOSTINI ANTONIO	48.227
TRUST AND CUSTODY SERVICES BANK LIMITED	AGOSTINI ANTONIO	200.300
TRUST AND CUSTODY SERVICES BANK LTD AS T	ROSICA MASSIMO	126.681
TRUST E CUSTODY SERVICES BANK LTD	AGOSTINI ANTONIO	14.449
TRUST E CUSTODY SERVICES BANK LTD	AGOSTINI ANTONIO	14.484
TRUST E CUSTODY SERVICES BANK LTD	AGOSTINI ANTONIO	163.959
TRUST E CUSTODY SERVICES BANK LTD	AGOSTINI ANTONIO	170.300
TRUST FOR RETIR MED, DENT & LIFE INS ARMY&AIR FORCE EXCH	ROSICA MASSIMO	61.959
TS AND W COLLECTIVE INVESTMENT TRUST TS AND W INTERNATIONAL LARGE CAP EQUITY TRUST	AGOSTINI ANTONIO	603.400
TS AND W INTERNATIONAL LARGE CAP EQUITY FUND	AGOSTINI ANTONIO	174.200
TWO SIGMA EQUITY PORTFOLIO, LLC	AGOSTINI ANTONIO	12.720
TYCO ELECTRONICS CORPORATION RETIREMENT SAVINGS AND INVES PLAN		

ASSEMBLEA ORDINARIA

10 MAGGIO 2018

Segreteria Societaria - Ufficio Titoli



Unica convocazione

Stampa dell'elenco dei partecipanti

NOME	DELEGATO/ VOTO PER CORRISPONDENZA	NUMERO DI AZIONI TOTALE
	AGOSTINI ANTONIO	23.033
U S BANK NATIONAL ASSOCIATION	AGOSTINI ANTONIO	8.779
U S BANK NATIONAL ASSOCIATION	AGOSTINI ANTONIO	2.607.366
U.S.AND INTERNATIONAL EQUITY CLASS	AGOSTINI ANTONIO	6.866
UAW RETIREE MEDICAL BENEFITS TRUST	AGOSTINI ANTONIO	8.841
UAW RETIREE MEDICAL BENEFITS TRUST	AGOSTINI ANTONIO	13.040
UAW RETIREE MEDICAL BENEFITS TRUST	AGOSTINI ANTONIO	15.609
UAW RETIREE MEDICAL BENEFITS TRUST	AGOSTINI ANTONIO	44.296
UAW RETIREE MEDICAL BENEFITS TRUST	AGOSTINI ANTONIO	85.193
UAW RETIREE MEDICAL BENEFITS TRUST	AGOSTINI ANTONIO	106.225
UAW RETIREE MEDICAL BENEFITS TRUST	AGOSTINI ANTONIO	123.380
UAW RETIREE MEDICAL BENEFITS TRUST	AGOSTINI ANTONIO	124.494
UAW RETIREE MEDICAL BENEFITS TRUST	AGOSTINI ANTONIO	130.586
UBP ACTIONS EURO RENDEMENT	AGOSTINI ANTONIO	50.688
UBS (IRL) ETF PLC	AGOSTINI ANTONIO	5.180
UBS (IRL) ETF PLC	AGOSTINI ANTONIO	21.062
UBS (IRL) ETF PLC	AGOSTINI ANTONIO	26.224
UBS (IRL) INVESTOR SELECTION PLC 1	AGOSTINI ANTONIO	117.326
UBS (LUX) EQUITY SICAV	AGOSTINI ANTONIO	17.473
UBS (LUX) EQUITY SICAV	AGOSTINI ANTONIO	204.305
UBS (LUX) EQUITY SICAV	AGOSTINI ANTONIO	772.376
UBS (LUX) EQUITY SICAV - GLOBAL HIGH DIVIDEND	AGOSTINI ANTONIO	340.193
UBS (LUX) SICAV 1	AGOSTINI ANTONIO	7.535
UBS (LUX) SICAV 1 EMU EQUITIES ENHANCED (EUR)	AGOSTINI ANTONIO	202.616
UBS (LUX) STRATEGY SICAV SAP DEFENSIVE (USD)	AGOSTINI ANTONIO	25.447
UBS (LUX) STRATEGY SICAV SAP DYNAMIC (USD)	AGOSTINI ANTONIO	21.077
UBS (LUX) STRATEGY SICAV SAP MEDIUM (USD)	AGOSTINI ANTONIO	61.361
UBS (US) GROUP TRUST	AGOSTINI ANTONIO	99.301

ASSEMBLEA ORDINARIA

10 MAGGIO 2018

Segreteria Societaria - Ufficio Titoli



Unica convocazione

Stampa dell'elenco dei partecipanti

NOME	DELEGATO/ VOTO PER CORRISPONDENZA	NUMERO DI AZIONI TOTALE
UBS ASSET MANAGEMENT LIFE LTD	AGOSTINI ANTONIO	15.667
UBS ASSET MANAGEMENT LIFE LTD	AGOSTINI ANTONIO	50.650
UBS ETF	AGOSTINI ANTONIO	106
UBS ETF	AGOSTINI ANTONIO	1.588
UBS ETF	AGOSTINI ANTONIO	1.615
UBS ETF	AGOSTINI ANTONIO	6.829
UBS ETF	AGOSTINI ANTONIO	10.724
UBS ETF	AGOSTINI ANTONIO	13.589
UBS ETF	AGOSTINI ANTONIO	59.189
UBS ETF-UBS-ETF DJ EURO STOXX 50	AGOSTINI ANTONIO	11.143
UBS FTSE RAFI DEVELOPED 1000 INDEX FUND	AGOSTINI ANTONIO	143.065
UBS FUND MANAGEMENT (SWITZERLAND) AG.	AGOSTINI ANTONIO	557
UBS FUND MANAGEMENT (SWITZERLAND) AG.	AGOSTINI ANTONIO	492.938
UBS FUND MANAGEMENT (SWITZERLAND) AG.	AGOSTINI ANTONIO	1.221.756
UBS FUNDMANAGEMENT	AGOSTINI ANTONIO	4.737
UBS GLOBAL ASSET MANAGEMENT LIFE LTD	AGOSTINI ANTONIO	154.075
UBS GLOBAL ASSET MANAGEMENT LIFE LTD	AGOSTINI ANTONIO	405.475
UBS GLOBAL ASSET MANAGEMENT LIFE LTD	AGOSTINI ANTONIO	907.465
UBS GLOBAL SOLUTIONS - GLOBAL EQUITIES EUR	AGOSTINI ANTONIO	27.808
UBS GLOBAL SOLUTIONS - GLOBAL EQUITIES II EUR	AGOSTINI ANTONIO	41.600
UBS IQ MSCI EUROPE ETHICAL ETF	AGOSTINI ANTONIO	2.348
UBS IQ MSCI WORLD EX AUSTRALIA ETHICAL ETF	AGOSTINI ANTONIO	2.122
UF 6 A ACT	AGOSTINI ANTONIO	90.000
UFJF MCM MSCI WORLD FD	AGOSTINI ANTONIO	34.469
UKA-FONDS	AGOSTINI ANTONIO	51.500
UMC BENEFIT BOARD INC	ROSICA MASSIMO	151.119
UNION EUROPE VALUE	ROSICA MASSIMO	445.000
UNION LIFE INSURANCE COMPANY LTD		

ASSEMBLEA ORDINARIA

10 MAGGIO 2018

Segreteria Societaria - Ufficio Titoli



Unica convocazione

Stampa dell'elenco dei partecipanti

NOME	DELEGATO/ VOTO PER CORRISPONDENZA	NUMERO DI AZIONI TOTALE
	AGOSTINI ANTONIO	5.979
UNION PACIFIC CORPORATION MASTER RETIREMENT TRUST	AGOSTINI ANTONIO	60.024
UNISUPER	AGOSTINI ANTONIO	21.123
UNISUPER	AGOSTINI ANTONIO	565.863
UNIT NAT RELIEF AND WORKS AG FOR PALEST REF IN THE NEAR EAST	ROSICA MASSIMO	13.757
UNITED FOOD AND COMM WORK UNION LOCAL 152 RET MEAT PENS PL	AGOSTINI ANTONIO	17.467
UNITED STATES STEEL CORPORATION REPRESN	AGOSTINI ANTONIO	3.007
UNITED TECHNOLOGIES CORPORATION EMPLOYEE SAVINGS PLAN	ROSICA MASSIMO	182.606
UNIVERS CNP 1	AGOSTINI ANTONIO	250
UNIVERSAL INVESTMENT FUNDS	ROSICA MASSIMO	75.510
UNIVERSAL-OCO	AGOSTINI ANTONIO	80.000
UNIVERSE THE CMI GLOBAL NETWORK FUND	AGOSTINI ANTONIO	18.249
UNIVERSITIES SUPERANNUATION SCHEME	AGOSTINI ANTONIO	390.191
UNIVERSITY OF GUELPH FOREIGN PROPERTY TRUST	AGOSTINI ANTONIO	64.946
UNIVEST	AGOSTINI ANTONIO	48.189
UPMC BASIC RETIREMENT PLAN MASTER TRUST	ROSICA MASSIMO	38.819
UPMC HEALTH SYSTEM TRUST	ROSICA MASSIMO	66.303
UPS GROUP TRUST	ROSICA MASSIMO	59.877
UPS GROUP TRUST	ROSICA MASSIMO	105.739
US BANK NATIONAL ASSOCIATION	AGOSTINI ANTONIO	23.766
US BK DUNHAM INTERNATL STOCK FUND	AGOSTINI ANTONIO	31.266
US STEEL CANADA INC MASTER TRUST	AGOSTINI ANTONIO	88.479
US STEEL CANADA INC MASTER TRUST	AGOSTINI ANTONIO	137.842
USAA INTERNATIONAL FUND	AGOSTINI ANTONIO	760.293
USAA INTERNATIONAL FUND	AGOSTINI ANTONIO	1.639.296
USAA MASTER TRUST (PENSION AND RSP)	AGOSTINI ANTONIO	3.862
USAA MUTUAL FUNDS TRUST - USAA CAPITAL GROWTH FUND	AGOSTINI ANTONIO	305.917
USBK AHAI RHUMLINE ADVISERS	AGOSTINI ANTONIO	7.827

ASSEMBLEA ORDINARIA

10 MAGGIO 2018

Segreteria Societaria - Ufficio Titoli



Unica convocazione

Stampa dell'elenco dei partecipanti

NOME	DELEGATO/ VOTO PER CORRISPONDENZA	NUMERO DI AZIONI TOTALE
USBK AMERICAN HEART ASSOCIATION INC	AGOSTINI ANTONIO	3.220
USBK BBIEF MONDRAIN INVST PTPS LTD	ROSICA MASSIMO	2.127.049
USBK PSRS CITY ST LOUIS ATIVO	ROSICA MASSIMO	6.900
USBK REGIONAL TRANSPORTATION DSPP	AGOSTINI ANTONIO	3.393
USMIA GLOBAL EQUITY	ROSICA MASSIMO	10.005
UTAH STATE RETIREMENT SYSTEMS	ROSICA MASSIMO	371.414
UTC ACADIAN ASSET MGMT	AGOSTINI ANTONIO	48.779
UTC EDHEC BLACKROCK UNITED TECHNOLOGIES CORPORATION MASTER RETIREMENT	ROSICA MASSIMO	4.964
VAD INKA	AGOSTINI ANTONIO	107.700
VAILSBURG FUND LLC	ROSICA MASSIMO	32.210
VALENCIA INKA	ROSICA MASSIMO	7.085
VALENCIA INKA	ROSICA MASSIMO	31.247
VALENTINI PIER ANGELO		2.000
VALIANT AKTIEN EUROP	AGOSTINI ANTONIO	38.981
VALIC COMPANY I - FOREIGN VALUE FUND	AGOSTINI ANTONIO	904.304
VALIC COMPANY I - GLOBAL STRATEGY FUND	AGOSTINI ANTONIO	211.893
VALOR ACTIONS	ROSICA MASSIMO	18.000
VALUEQUEST PARTNERS LLC	ROSICA MASSIMO	4.908
VANECK VECTORS NATURAL RESOURCE ETF	ROSICA MASSIMO	31.705
VANECK VECTORS UCITS ETFS PLC	ROSICA MASSIMO	632
VANGUARD DEVEL ALL-CAP EX NORTH AMERICA EQT IND POOLED FUND	ROSICA MASSIMO	3.414
VANGUARD DEVELOPED MARKETS INDEX FUND	AGOSTINI ANTONIO	13.838.099
VANGUARD ENERGY FUND	AGOSTINI ANTONIO	515.331
VANGUARD EUROPEAN STOCK INDEX FUND	AGOSTINI ANTONIO	5.966.493
VANGUARD FID COMPANY EUROPEAN STOCK INDE	ROSICA MASSIMO	146.910
VANGUARD FTSE ALL-WORLD EX US INDEX FUND	AGOSTINI ANTONIO	4.292.097
VANGUARD FTSE DEVELOPED ALL CAP EX NORTH AMERICA INDEX ETF	ROSICA MASSIMO	62.372
VANGUARD FTSE DEVELOPED EUROPE ALL CAP INDEX ETF		

ASSEMBLEA ORDINARIA

10 MAGGIO 2018

Segreteria Societaria - Ufficio Titoli



Unica convocazione

Stampa dell'elenco dei partecipanti

NOME	DELEGATO/ VOTO PER CORRISPONDENZA	NUMERO DI AZIONI TOTALE
	ROSICA MASSIMO	53.623
VANGUARD FTSE DEVELOPED EUROPE INDEX ETF	ROSICA MASSIMO	7.519
VANGUARD FUNDS PLC	AGOSTINI ANTONIO	1.037
VANGUARD FUNDS PLC	AGOSTINI ANTONIO	10.257
VANGUARD FUNDS PLC	AGOSTINI ANTONIO	11.122
VANGUARD FUNDS PLC	AGOSTINI ANTONIO	14.811
VANGUARD FUNDS PLC	AGOSTINI ANTONIO	83.372
VANGUARD FUNDS PLC	AGOSTINI ANTONIO	105.747
VANGUARD FUNDS PLC	AGOSTINI ANTONIO	465.639
VANGUARD FUNDS PLC	AGOSTINI ANTONIO	530.807
VANGUARD GLOBAL MINIMUM VOLATILITY ETF	ROSICA MASSIMO	8.988
VANGUARD GLOBAL MINIMUM VOLATILITY FUND	AGOSTINI ANTONIO	7.389
VANGUARD GLOBAL QUANTITATIVE EQUITY FUND	AGOSTINI ANTONIO	950
VANGUARD GLOBAL VALUE FACTOR ETF	ROSICA MASSIMO	2.375
VANGUARD INTERNATIONAL SHARE INDEX FUND	ROSICA MASSIMO	727.954
VANGUARD INTERNATIONAL SHARE INDEX FUND	AGOSTINI ANTONIO	61.280
VANGUARD INTERNATIONAL VALUE FUND 1	ROSICA MASSIMO	5.275.379
VANGUARD INTL HIGH DIV YLD INDEX FD	ROSICA MASSIMO	264.493
VANGUARD INV F ICVC-VANGUARD FTSE DEV EUROPE EX-UK EQ INDEX F	ROSICA MASSIMO	788.281
VANGUARD INV FDS ICVC-VANG FTSE DEV WOR LD EX - UK EQT IND FD	ROSICA MASSIMO	370.635
VANGUARD INV FUNDS ICVC-VANGUARD FTSE GLOB ALL CAP IND FUND	ROSICA MASSIMO	3.405
VANGUARD INVESTMENT SERIES PLC	AGOSTINI ANTONIO	77.174
VANGUARD INVESTMENT SERIES PLC	AGOSTINI ANTONIO	382.298
VANGUARD INVESTMENT SERIES PLC	AGOSTINI ANTONIO	694.761
VANGUARD INVESTMENT SERIES PLC	AGOSTINI ANTONIO	1.037.770
VANGUARD INVESTMENT SERIES PLC	AGOSTINI ANTONIO	1.326.359
VANGUARD INVESTMENTS COMMON CONTRACTUAL FUND	ROSICA MASSIMO	29.933
VANGUARD INVESTMENTS COMMON CONTRACTUAL FUND	ROSICA MASSIMO	68.448

ASSEMBLEA ORDINARIA

10 MAGGIO 2018

Segreteria Societaria - Ufficio Titoli



Unica convocazione

Stampa dell'elenco dei partecipanti

NOME	DELEGATO/ VOTO PER CORRISPONDENZA	NUMERO DI AZIONI TOTALE
VANGUARD INVESTMENTS COMMON CONTRACTUAL FUND	ROSICA MASSIMO	136.430
VANGUARD INVESTMENTS II COMMON CONTRACTUAL FUND	ROSICA MASSIMO	74.918
VANGUARD INVESTMENTS II COMMON CONTRACTUAL FUND	ROSICA MASSIMO	75.526
VANGUARD INVESTMENTS II COMMON CONTRACTUAL FUND	ROSICA MASSIMO	110.989
VANGUARD TOTAL INTERNATIONAL STOCK INDEX FUND	ROSICA MASSIMO	33.960.992
VANGUARD TOTAL WORLD STOCK INDEX FUND	AGOSTINI ANTONIO	787.166
VANTAGETRUST III MASTER COLLECTIVE INVESTMENT FUNDS TRUST	ROSICA MASSIMO	972.916
VANTAGETRUST III MASTER COLLECTIVE INVESTMENT FUNDS TRUST	AGOSTINI ANTONIO	139.078
VARIABLE INSURANCE PRODUCTS FUND II: INTERNATIONAL INDEX PORTFOLIO	AGOSTINI ANTONIO	1.595
VARIABLE PORTFOLIO-DFA INTER.VALUE FUND	AGOSTINI ANTONIO	104.629
VEBA PARTNERSHIP N L P	AGOSTINI ANTONIO	847
VERDIPAPIRFONDET KLP AKSJEEUROPA INDEKS 1	AGOSTINI ANTONIO	155.392
VERDIPAPIRFONDET KLP AKSJGLOBAL INDEX 1	AGOSTINI ANTONIO	391.104
VERMONT PENSION INVESTMENT COMMITTEE	AGOSTINI ANTONIO	255.169
VG V POOLFONDS PA1	AGOSTINI ANTONIO	26.113
VG V POOLFONDS PA1	AGOSTINI ANTONIO	107.772
VIA RAIL CANADA INC MASTER TRUST	AGOSTINI ANTONIO	43.000
VICTORIAN SUPERANNUATION FUND	AGOSTINI ANTONIO	86.524
VICTORY CEMP MARKET NEUTRAL INCOME FUND	AGOSTINI ANTONIO	6.932
VICTORYSHARES DEVELOPED ENHANCED VOLATILITY WTD INDEX ETF	AGOSTINI ANTONIO	30.243
VICTORYSHARES INTERNATIONAL HIGHDIV VOLATILITY WTD INDEX ETF	AGOSTINI ANTONIO	33.549
VICTORYSHARES INTERNATIONAL VOLATILITY WTD INDEX ETF	AGOSTINI ANTONIO	3.691
VILLIERS ACTIONS EUROPE SYST BFT QUONIAM	AGOSTINI ANTONIO	181.096
VILLIERS ALTO	AGOSTINI ANTONIO	98.653
VIRGINIA RETIREMENT SYSTEM	AGOSTINI ANTONIO	421.292
VIRGINIA RETIREMENT SYSTEM	AGOSTINI ANTONIO	556.880
VOCATION MARCHE ARIANESPACE CONSEIL DE SURVEILLANCE DU FCP	AGOSTINI ANTONIO	5.006
VONTOBEL FONDS SERVICES AG		

ASSEMBLEA ORDINARIA

10 MAGGIO 2018

Segreteria Societaria - Ufficio Titoli



Unica convocazione

Stampa dell'elenco dei partecipanti

NOME	DELEGATO/ VOTO PER CORRISPONDENZA	NUMERO DI AZIONI TOTALE
	AGOSTINI ANTONIO	50.000
VONTOBEL FUND CH SUSTAINABLE BALANCED AL	AGOSTINI ANTONIO	9.300
VONTOBEL FUND II	AGOSTINI ANTONIO	23.900
VOYA EURO STOXX 50 INDEX PORTFOLIO	ROSICA MASSIMO	322.774
VOYA GL EQUITY DIV AND PREMIUM OP	ROSICA MASSIMO	362.887
VOYA GLOBAL EQUITY DIVIDEND FUND	ROSICA MASSIMO	35.386
VOYA INTERNATIONAL CORE FUND	ROSICA MASSIMO	25.778
VOYA INTERNATIONAL INDEX PORTFOLIO	ROSICA MASSIMO	283.790
VOYA INVESTMENT MANAGEMENT CO LLC	AGOSTINI ANTONIO	4.354
VY TEMPLETON FOREIGN EQTY PORT	ROSICA MASSIMO	571.066
VY TEMPLETON GLOBAL GROWTH PORTFOLIO	ROSICA MASSIMO	190.871
Veritas Global Equity Income Fund	AGOSTINI ANTONIO	1.904.300
W.K. KELLOGG FOUNDATION	ROSICA MASSIMO	16.100
WASHINGTON STATE INVESTMENT BOARD	ROSICA MASSIMO	32.691
WASHINGTON STATE INVESTMENT BOARD	ROSICA MASSIMO	901.175
WASHINGTON STATE INVESTMENT BOARD	ROSICA MASSIMO	3.061.036
WASHINGTON STATE INVESTMENT BOARD	AGOSTINI ANTONIO	172.626
WASHINGTON STATE INVESTMENT BOARD	AGOSTINI ANTONIO	2.200.887
WELL TC NAM CONTRARIAN VALUE PORTFOLIO	AGOSTINI ANTONIO	621.032
WELLING TRUST COMP NAT ASSOC MULITP COMM	AGOSTINI ANTONIO	725.952
WELLINGTON DIVERSIFIED INFLATION HEDGES FUND	ROSICA MASSIMO	118.481
WELLINGTON DIVERSIFIED INTL	ROSICA MASSIMO	1.273.140
WELLINGTON MANAGEMENT FUNDS (IRELAND) PLC	ROSICA MASSIMO	3.184
WELLINGTON TR CO, NAT ASS M. COMM.TR.FDS TR GL. NAT RES. PTF	ROSICA MASSIMO	19.380
WELLINGTON TRUST COMPANY, NATIONAL ASSOC	AGOSTINI ANTONIO	14.603
WELLS FARGO ADVANTAGE INFLATION-PROTECTED BOND PORTFOLIO	AGOSTINI ANTONIO	33.641
WELLS FARGO ALTERNATIVE STRATEGIES FUND	AGOSTINI ANTONIO	9.944
WELLS FARGO BK DECL OF TR EST INV FUNDS FOR EMPLOYEE BEN TR	AGOSTINI ANTONIO	76.169

ASSEMBLEA ORDINARIA

10 MAGGIO 2018

Segreteria Societaria - Ufficio Titoli



Unica convocazione

Stampa dell'elenco dei partecipanti

NOME	DELEGATO/ VOTO PER CORRISPONDENZA	NUMERO DI AZIONI TOTALE
WELLS FARGO DIVERSIFIED INTERNATIONAL FUND	AGOSTINI ANTONIO	59.326
WELLS FARGO GLOBAL DIVIDEND OPPORTUNITY FUND	AGOSTINI ANTONIO	50.000
WELLS FARGO INTERNATIONAL EQUITY FUND	AGOSTINI ANTONIO	740.878
WELLS FARGO LUX WORLDWIDE FD	AGOSTINI ANTONIO	30.073
WELLS FARGO VT INTERNATIONAL EQUITY FUND	AGOSTINI ANTONIO	142.539
WEST YORKSHIRE PENSION FUND	AGOSTINI ANTONIO	500.000
WESTERN METAL INDUSTRY PENSION	ROSICA MASSIMO	89.057
WESTPAC INTERNATIONAL SHARE INDEX TRUST	AGOSTINI ANTONIO	167.934
WESTPAC WHOLESALE UNHEDGED INT SHARE FUN	AGOSTINI ANTONIO	57.555
WESTPAC WHOLESALE UNHEDGED INT SHARE FUN	AGOSTINI ANTONIO	65.217
WF AND CO CASH PLN MONDN INV PT	ROSICA MASSIMO	424.446
WF FAIMT STATE STREET GLOBAL SERV	AGOSTINI ANTONIO	39.542
WF KNIGHTS OF COLUMBUS MAST TR SSGA	ROSICA MASSIMO	26.648
WF VALERO ENERGY CORP PENS PLANBR	ROSICA MASSIMO	184.199
WHEELS COMMON INVESTMENT FUND	ROSICA MASSIMO	5.429
WHEELS COMMON INVESTMENT FUND	ROSICA MASSIMO	83.401
WHOLESALE GLOBAL EQUITY INDEX FD UNHEDGE	AGOSTINI ANTONIO	10.578
WHOLESALE UNIT TRUST GLOBAL SHARES F 4	AGOSTINI ANTONIO	151.940
WHOLESALE UNIT TRUST MSCI GLOB INDEX SHS	AGOSTINI ANTONIO	24.441
WHTF WCTC PZENA	ROSICA MASSIMO	55.250
WIF- EUROPE OPPORTUNITIES	AGOSTINI ANTONIO	66.000
WIF-EUROPE DISCOVERY FUND	AGOSTINI ANTONIO	78.900
WILLIAM BLAIR INTERNATIONAL SYSTEMATIC RESEARCH FUND LLC	AGOSTINI ANTONIO	2.790
WILLIAM BLAIR SYSTEMATIC INTERNATIONAL LARGE CAP CORE FUND LLC	AGOSTINI ANTONIO	1.900
WILM MULTI MGR ALT FD ANALYTIC INV	AGOSTINI ANTONIO	17.565
WILM MULTI MGR FD JO HAMBRO	ROSICA MASSIMO	252.600
WILMINGTON MULTIMANAGER INTERNATIONAL FUND	AGOSTINI ANTONIO	82.355
WILMINGTON TRUST, NATIONAL ASSOCIATION		

ASSEMBLEA ORDINARIA

10 MAGGIO 2018

Segreteria Societaria - Ufficio Titoli



Unica convocazione

Stampa dell'elenco dei partecipanti

NOME	DELEGATO/ VOTO PER CORRISPONDENZA	NUMERO DI AZIONI TOTALE
	ROSICA MASSIMO	101.109
WILMINGTON TRUST, NATIONAL ASSOCIATION	ROSICA MASSIMO	138.575
WILMINGTON TRUST, NATIONAL ASSOCIATION	ROSICA MASSIMO	250.882
WILMINGTON TRUST, NATIONAL ASSOCIATION	ROSICA MASSIMO	590.770
WILMINGTON TRUST, NATIONAL ASSOCIATION	AGOSTINI ANTONIO	29.548
WILSHIRE INTERNATIONAL EQUITY FUND	ROSICA MASSIMO	73.559
WINDWISE MSCI EAFE INDEX NON-LENDING, FUND FOR EXEMPT ORG.	ROSICA MASSIMO	124.680
WISDOMTREE DYNAMIC CURRENCY HEDGED EUROPE EQUITY FUND	AGOSTINI ANTONIO	21.648
WISDOMTREE DYNAMIC CURRENCY HEDGED INTRNL EQUITY FUND	AGOSTINI ANTONIO	137.723
WISDOMTREE EUROPE LOCAL RECOVERY FUND	AGOSTINI ANTONIO	12.350
WISDOMTREE GLOBAL EX-MEXICO EQUITY FUND	AGOSTINI ANTONIO	27.841
WISDOMTREE GLOBAL HIGH DIVIDEND FUND	AGOSTINI ANTONIO	22.670
WISDOMTREE INTERNATIONAL DIVIDEND EX-FINANCIALS FUND	AGOSTINI ANTONIO	193.851
WISDOMTREE INTERNATIONAL EQUITY FUND	AGOSTINI ANTONIO	335.911
WISDOMTREE INTERNATIONAL HIGH DIVIDEND FUND	AGOSTINI ANTONIO	216.587
WISDOMTREE INTERNATIONAL LARGE CAP DIVIDEND FUND	AGOSTINI ANTONIO	240.607
WISDOMTREE ISSUER PUBLIC LIMITED COMPANY	AGOSTINI ANTONIO	69.838
WITAN INVESTMENT TRUST PLC	ROSICA MASSIMO	458.765
WORKPLACE HEALTH SAF & COMP COMMISSION OF NEW BRUNSWICK	ROSICA MASSIMO	85.995
WORLD INDEX OLUS SECURITIES LENDING COMMON TRUST FUND	ROSICA MASSIMO	34.096
WORLDVIEW INVESTMENT FUND	AGOSTINI ANTONIO	113.632
WRITE SYSTEM SRL	BINETTI MASSIMO	20
WSIB INVESTMENTS (PUBLIC EQUITIES) POOLED FUND TRUST	AGOSTINI ANTONIO	59.013
WSSP INTERNATIONAL EQUITIES TRUST	ROSICA MASSIMO	50.274
WSSP INTERNATIONAL EQUITIES TRUST	AGOSTINI ANTONIO	99.670
WTC-CTF INTERNATIONAL HORIZONS	AGOSTINI ANTONIO	41.451
WYOMING RETIREMENT SYSTEM	ROSICA MASSIMO	19.000
WYOMING RETIREMENT SYSTEM	AGOSTINI ANTONIO	65.221

ASSEMBLEA ORDINARIA

10 MAGGIO 2018

Segreteria Societaria - Ufficio Titoli



Unica convocazione

Stampa dell'elenco dei partecipanti

NOME	DELEGATO/ VOTO PER CORRISPONDENZA	NUMERO DI AZIONI TOTALE
XTRACKER (IE) PUBLIC LIMITED COMPANY	AGOSTINI ANTONIO	1.814
XTRACKER (IE) PUBLIC LIMITED COMPANY	AGOSTINI ANTONIO	2.704
XTRACKER (IE) PUBLIC LIMITED COMPANY	AGOSTINI ANTONIO	10.142
XTRACKER (IE) PUBLIC LIMITED COMPANY	AGOSTINI ANTONIO	40.116
XTRACKER (IE) PUBLIC LIMITED COMPANY	AGOSTINI ANTONIO	232.035
XTRACKER (IE) PUBLIC LIMITED COMPANY	AGOSTINI ANTONIO	457.636
ZACCAGNINO RAFFAELE		700
ZILIOOTTO PIERLUIGI		100
ZURICH INVEST ICAV	AGOSTINI ANTONIO	81.039
ZURICH LIFE ASSURANCE PLC	ROSICA MASSIMO	723.468
ZVK DEAM SPK	ROSICA MASSIMO	60.000
sondervermogen SBNE	AGOSTINI ANTONIO	30.619

TOTALI PARTECIPANTI n° **3.559** azionisti, per un numero totale di azioni pari a **2.411.044.736**

Assemblea Ordinaria di Eni SpA
10 maggio 2018

Risposte a domande pervenute prima dell'Assemblea
ai sensi dell'art. 127-ter del d.lgs. n. 58/1998





Assemblea Ordinaria di Eni SpA 10 maggio 2018
Risposte a domande pervenute prima dell'Assemblea
ai sensi dell'art. 127-ter d.lgs. n.58/1998

	Pag.
Fondazione Culturale Responsabilità Etica.....	2
Marco Bava.....	35
Ottavia Dell'Abate.....	73
Marinella Garino.....	77
Tommaso Marino.....	84
Domenico Nardoza	111
Investimenti Sud Italia.....	114
Domenico Giovanni Battista Mele.....	122



AZIONISTA FONDAZIONE ETICA¹

Questions in cooperation with Re:Common, Global Witness and Corner House

1. QUESTIONS ON CORRUPTION PROBE INTO ENI'S DEALINGS IN CONGO

As reported and acknowledged in Eni's annual reports², Eni is now under criminal investigation by Milan prosecutors over allegedly corrupt dealings in Congo-Brazzaville:

- On 14 March 2017, Eni received an information request from Italian Financial Police concerning oil deals in 2013, 2014 and 2015 and Eni's local partners on the relevant permits.
- On 6 July 2017, Italian Financial Police notified Eni of an investigation into alleged international corruption and made a further information request concerning relationships between Eni's subsidiaries and third party companies.
- In April 2018 the Public Prosecutor of Milan submitted a further information request and search order, notifying Eni that its employees – including a senior manager – were suspects in the corruption probe.
- On 6 April 2018, Italian authorities reportedly searched Eni's offices and the homes of other individuals in Rome, Milan and Montecarlo, as part of the Public Prosecutor's investigation into alleged corruption in Congo³.

1. DOMANDE SULL'INDAGINE IN MATERIA DI CORRUZIONE RELATIVA AGLI AFFARI ENI IN CONGO

Come riportato nella relazione finanziaria annuale Eni 2017, la società è attualmente oggetto di un'indagine penale da parte della magistratura di Milano in relazione a presunte pratiche corruttive in Congo-Brazzaville:

- Il 14 marzo 2017, Eni ha ricevuto una richiesta di produzione documentale dalla guardia di Finanza in relazione ad accordi petroliferi nel 2013-2015 e ai partner locali Eni nelle relative licenze.
- Il 6 luglio 2017 la guardia di Finanza italiana ha notificato la notizia di indagine per presunta corruzione internazionale e ha fatto un'ulteriore richiesta documentale relativa ai rapporti tra le controllate Eni e società terze.
- Nell'aprile 2018 il pubblico ministero di Milano ha disposto un'ulteriore richiesta documentale e un provvedimento di perquisizione, notificando a Eni che suoi dipendenti – compreso un senior manager – erano sospettati nell'indagine per corruzione.
- Il 6 aprile 2018, in base alle voci che girano le Autorità italiane hanno perquisito gli uffici Eni e le abitazioni private di certi individui a Roma, Milano e Montecarlo, nell'ambito dell'indagine condotta dal pubblico ministero per presunta corruzione in Congo.

¹ La traduzione in italiano delle domande formulate in inglese è stata fatta a cura della Società per consentire una migliore lettura del documento. Il testo ufficiale cui fare riferimento rimane quello inglese formulato dall'Azionista.

² Reuters, 6 April 2018, "Eni offices searched in Congo Republic corruption probe", <https://www.reuters.com/article/us-enicongorepublic-probe/eni-offices-searched-in-congo-republic-corruption-probe-idUSKCN1HD12Z?src=ilaw>; Eni Annual Report on Form 20-F 2017, p F-94, https://www.eni.com/docs/en_IT/enicom/publicationsarchive/publications/reports/rapporti-2017/Annual-Report-On-Form-20-F-2017.pdf

³ Reuters, 6 April 2018, "Inchiesta Eni Congo, perquisizioni Gdf a Milano, Roma e Montecarlo", <https://it.reuters.com/article/topNews/idITKCN1HD14T-OITTP> and Corriere Della Sera, 6 April 2018, "Milano, nuova inchiesta sull'Eni: 'Pagò tangenti anche in Congo'" http://milano.corriere.it/notizie/cronaca/18_aprile_06/milano-nuovainchiesta-sull-eni-pago-tangenti-anche-congo-4f287c3c-395c-11e8-8e49-98826bd21e1a.shtml?refresh_ce-cp



1.1 Did the March 2017 information requests relate to the Mwafi, Foukanda, Djambala, Kitina, Southern Sector and Loango fields, on which Eni is (or was) partnered with local companies AOGC, Kontinent Congo and Petro-Congo and whose opaque ownership Global Witness and RE:Common have questioned at previous Eni AGMs?

1.1 La richiesta d'informazioni del marzo 2017 è relativa ai giacimenti Mwafi, Foukanda, Djambala, Kitina, Southern Sector e Loango, nei quali Eni è o era partner delle compagnie locali AOGC, Kontinent Congo e PetroCongo la cui poco trasparente struttura societaria era già stata messa in discussione alle precedenti assemblee da parte di Global Witness RE:Common?

Risposta

Confermiamo che la richiesta di consegna di documentazione ex art. 248 c.p.p. datata 10 marzo 2017 della Procura della Repubblica di Milano aveva ad oggetto documentazione relativa ai permessi Mwafi, Foukanda, Djambala, Kitina, Secteur Sud e Loango.

1.2 Eni previously informed shareholders at its 2015, 2016 and 2017 AGMs that its third party relationships on the 2013-2015 oil deals were the legitimate result of local content laws (albeit awarded on an apparently discretionary basis by Congolese authorities without competitive auction). If so, why do these relationships now appear to be the focus of an investigation in Italy for alleged international corruption?

1.2 Nelle assemblee 2015, 2016 e 2017 Eni aveva informato gli azionisti che le relazioni con terze parti nelle operazioni petrolifere del periodo 2013-2015 erano legittimate dalle leggi locali sulla partecipazione di imprese nazionali a tali tipi di accordi (anche se assegnate da parte delle autorità congolese su base evidentemente discrezionale senza alcun'asta competitiva). Se così fosse, perché questi rapporti ora sembrano essere nel fuoco di un'indagine italiana per presunta corruzione internazionale?

Risposta

Confermiamo quanto già comunicato agli azionisti in occasione delle assemblee del 2015, 2016 e 2017 circa la legittimità delle transazioni effettuate dalla affiliata Eni Congo S.A. con la Repubblica del Congo.

1.3 The July 2017 request, by contrast, related only "in part" to the 2013-2015 deals referred to in the March notification, implying the July 2017 request also related to other dealings and relationships going back to 2012. Which additional dealings or relationships did the July 2017 request relate to?

1.3 Per contro, la richiesta di documenti del luglio 2017 è relativa solo in parte alle operazioni del 2013-2015 ai quali si riferisce la notifica del marzo 2017, con l'implicazione che tale richiesta è relativa ad altri affari e relazioni che datano 2012. A quali altri affari e relazioni è relativa la richiesta del luglio 2017?

Risposta

La richiesta di consegna di documentazione ex art. 248 c.p.p. della Procura della Repubblica di Milano del luglio 2017 aveva ad oggetto documenti relativi ad eventuali rapporti fra Eni Spa e/o sue affiliate con alcune società che non sono partner di Eni nelle joint venture in Congo o in altri paesi.



Eni and World Natural Resources

In 2013, a company called World Natural Resources obtained 23% of the Marine XI licence in Congo. In April 2018, L'Espresso magazine reported that World Natural Resources is beneficially owned by four individuals who L'Espresso allege are connected to the top executives of ENI⁴. L'Espresso named the individuals as Alexander Haly, Maria Paduano, Andrea Pulcini and Rita Muraglia.

Eni e la World Natural Resources

Nel 2013, una società chiamata World Natural Resources ha ottenuto il 23% della licenza Marine XI in Congo. In Aprile 2018, la rivista L'Espresso riporta che World Natural Resources è di proprietà di quattro persone che L'Espresso asserisce siano collegate ai massimi dirigenti di ENI. L'Espresso ha fatto i nomi di Alexander Haly, Maria Paduano, Andrea Pulcini e Rita Muraglia.

1.4 Can Eni comment on whether any of its employees or managers hold interests in World Natural Resources – whether directly or through an intermediary, family member or associate? If so, whom?

1.4 Può Eni commentare se qualcuno dei suoi dipendenti o dirigenti detiene partecipazioni nella World Natural Resources - direttamente o tramite un intermediario, un familiare o un socio? Se sì, chi?

Risposta

Per quanto a conoscenza di Eni, nessuno dei propri dipendenti detiene direttamente o indirettamente un interesse nella società World Natural Resources.

1.5 Did any employees or managers of Eni have knowledge of this deal? If so, whom and when did they learn of the deal?

1.5 Qualche dipendente o dirigente di Eni è a conoscenza di questo affare? Se è così, da chi e quando hanno saputo dell'affare?

Risposta

Eni non detiene e non ha mai detenuto alcun interesse nel permesso Marine XI in Congo. Eni non è a conoscenza dei dettagli della transazione mediante la quale la società World Natural Resources nel 2013 avrebbe ottenuto una partecipazione del 23% nel permesso Marine XI. Peraltro, Eni è venuta a conoscenza di questa transazione soltanto attraverso il decreto di perquisizione notificato a due suoi dipendenti nell'aprile del 2018 nell'ambito delle indagini della Procura di Milano descritte a pagina 211 della Relazione Finanziaria Annuale 2017.

1.6 Has any Eni director or employee ever declared an interest in World Natural Resources to Eni? Please provide details if so.

⁴ L'Espresso, 11 April 2018, "Tutta la storia del maxi giacimento in Congo" <http://espresso.repubblica.it/inchieste/2018/04/11/news/eni-tutta-la-storia-del-maxi-giacimento-in-congo-1.320483>



1.6 Qualche direttore o dipendente Eni ha mai dichiarato interesse alla World Natural Resources per Eni? In caso affermativo potrebbe fornire dei dettagli?

Risposta

Nessun amministratore o dipendente di Eni ha mai dichiarato alla società di avere un interesse nella società World Natural Resources.

1.7 According to UK Companies House filings, among the former directors of World Natural Resources is Chief Olufemi Akinmade⁵, a previous manager of Eni Nigeria who represented Dan Etete in negotiations for the OPL 245 deal in Nigeria (which is currently under investigation in Milan for corruption). Was any member of Eni's management aware of Chief Akinmade's involvement in the World Natural Resources and when was this learned?

1.7 Secondo i documenti depositati dalle società britanniche, tra gli ex direttori di World Natural Resources c'è il Chief Olufemi Akinmade, un precedente dirigente dell'Eni Nigeria che ha rappresentato Dan Etete nelle trattative per l'accordo OPL245 in Nigeria (che è attualmente sotto inchiesta a Milano per corruzione). Qualche membro del management di Eni era a conoscenza del coinvolgimento di Akinmade nella World Natural Resources e quando è stato informato?

Risposta

Per quanto noto ad Eni, nessuno dei suoi dirigenti era a conoscenza del coinvolgimento del signor Akinmade nella società World Natural Resources. Eni ha appreso che il signor Akinmade era stato membro del Consiglio di Amministrazione della società World Natural Resources dal giugno 2014 all'aprile 2015 soltanto attraverso il decreto di perquisizione notificato a due suoi dipendenti nell'aprile del 2018 nell'ambito delle indagini della Procura di Milano descritte a pagina 211 della Relazione Finanziaria Annuale 2017.

1.8 Andrea Pulcini was reportedly Managing Director of Agip Trading Services Limited from 1994 to 2005⁶. Has Andrea Pulcini been employed by, or formally represented, Eni since Agip's dissolution 2009⁷? If so, in what capacity and under what job title? Was ENI aware of Pulcini's beneficial ownership of shares in WNR?

1.8 Andrea Pulcini è stato Amministratore delegato di Agip Trading Services Limited dal 1994 al 2005 Andrea Pulcini è stato assunto, o formalmente rappresentato, da Eni dallo scioglimento dell'Agip nel 2009? Se è così, con quali competenze e per quale mansione specifica? L'Eni era a conoscenza della partecipazione effettiva di Pulcini alle azioni di WNR?

⁵ UK Companies House website, <https://beta.companieshouse.gov.uk/officers/kMhZIBYjSQLOp1Qg2QzPAIfWHdk/appointments>

⁶ L'Espresso, 11 April 2018, "Tutta la storia del maxi giacimento in Congo"

⁷ According to filings referred to in Open Corporates, the company was dissolved on 8 September 2009 <https://opencorporates.com/companies/gb/03005842>



Risposta

Il signor Andrea Pulcini ha lavorato per Eni fino al 31 maggio 2005 quando è stato licenziato dalla società per giusta causa (grave lesione del vincolo fiduciario), cessando a tale data ogni attività, incarico o ruolo nell'interesse della società. Eni non era e non è a conoscenza di un possibile interesse del signor Pulcini nella società World Natural Resources.

1.9 Can ENI detail, if any, its contractual relations with Maria Paduano?

1.9 Può Eni dettagliare, se esistono, i propri rapporti contrattuali con Maria Paduano?

Risposta

La signora Maria Paduano è stata assunta in Eni a settembre 2017 nell'area della sostenibilità, in coerenza con il background professionale maturato, e percepisce un salario nella media retributiva della società. Non possiamo fornire ulteriori informazioni in merito poiché si tratta di dati personali relativi a un dipendente.

Beneficial owners of Eni's Joint Venture partners in Congo

As acknowledged in answers prior to its 2017 AGM, Eni's joint venture partner on the Loango field (and one of its former joint venture partners on the Southern Sector fields) is Kontinent Congo, set up by former IMF resident representative in Congo Yaya Moussa⁸. ENI stated that "*Further checks into Kontinent in 2015 identified claims that Yaya Moussa and a Portuguese citizen, another minor shareholder in Kontinent Congo, might represent the interests of the Presidential family in some manner*" but following further investigation "*these claims were found to be groundless and no credible evidence supporting them was found*".

Beneficiari dei partner in Joint Venture di Eni in Congo

Come riconosciuto nelle risposte precedenti all'AGM 2017, il partner in joint venture di Eni nel campo Loango (e uno dei suoi ex partner in joint venture nei campi del Settore Sud) è Kontinent Congo, creato dall'ex rappresentante dell'FMI residente in Congo Yaya Moussa.

Eni ha affermato che "*Ulteriori controlli sulla Kontinent nel 2015 hanno individuato il sospetto che Yaya Moussa e un cittadino portoghese, un altro azionista di minoranza nella Kontinent Congo, potrebbero in qualche modo rappresentare gli interessi della famiglia presidenziale*" ma a seguito di ulteriori indagini "*queste affermazioni sono risultate infondate e non è stata trovata alcuna prova credibile a sostegno di queste*".

1.10 Would Eni confirm the identity of the Portuguese shareholder in Kontinent Congo? Is Eni involved in any other business with this person?

1.10 Eni confermerebbe l'identità dell'azionista portoghese nella Kontinent Congo? Eni è coinvolta in altri affari con questa persona?

⁸ Eni, 13 April 2017, Answers to the questions received prior to the Shareholders' Meeting, p.53, https://www.eni.com/docs/en_IT/enicom/company/governance/shareholders-meeting/2017/questions-and-answers-before-the-shareholders-meeting-2017.pdf



1.11 Is the identity of the Portuguese shareholder relevant in any way to investigations into Congo, either that of Italian prosecutors or investigators in any other country?

1.11 L'identità dell'azionista portoghese è in qualche modo rilevante per le indagini in Congo, sia quella dei pubblici ministeri italiani sia degli investigatori da qualsiasi altro paese?

Risposta alle domande 1.10-1.11

Per quanto a conoscenza di Eni l'identità del cittadino portoghese che le verifiche su Kontinent nel 2015 avevano individuato come possibile socio di minoranza di Kontinent non rileva sulle indagini in corso. Non risultano rapporti tra la Società e il suddetto cittadino portoghese.

1.12 Does either of these shareholders – Yaya Moussa or the Portuguese shareholder – hold Congolese citizenship, or is there another shareholder who is Congolese? If not, how is this company “Congolese” for the purposes of local content laws? (We note that shareholders Fondazione Finanza Etica and Re:Common asked this question prior to the 2017 AGM, but it was not answered⁹.)

1.12 Uno di questi azionisti - Yaya Moussa o l'azionista portoghese - detiene la cittadinanza congolese o esiste un altro azionista congolese? In caso contrario, come è questa società "congolese" ai fini delle leggi sui contenuti locali? (Si ricorda che gli azionisti di Fondazione Finanza Etica e Re: Common hanno posto questa domanda prima dell'AGM 2017, ma non è stata data risposta)

Risposta

La valutazione circa la sussistenza dei requisiti richiesti dalla normativa congolese sul local content compete alle autorità congolesi nell'ambito delle loro prerogative.

1.13 Who are the beneficial owners of Petro-Congo, another former joint venture partner on the Southern Sector fields? Would Eni comment on press reports connecting this company to Denis Gokana¹⁰, founder of AOGC and special adviser to President Sassou on oil?

1.13 Chi sono i beneficiari effettivi di Petro-Congo, un altro ex partner in joint venture nei campi del Settore Sud? Eni commenterebbe tramite stampa i rapporti di collegamento tra questa società e Denis Gokana, fondatore di AOGC e consigliere speciale del presidente Sassou sul petrolio?

Risposta

Le verifiche svolte nel 2015 avevano evidenziato che il primo socio di Petro-Congo era AOGC. Quote inferiori risultavano detenute da altre società congolesi. Denis Gokana non risultava detenere

⁹ Eni, 13 April 2017, Answers to the questions received prior to the Shareholders' Meeting, Q.2.3.2 https://www.eni.com/docs/en_IT/enicom/company/governance/shareholders-meeting/2017/questions-and-answers-before-the-shareholders-meeting-2017.pdf

¹⁰ Africa Intelligence, 13 December 2016, « Grande alliance française, émiratie et norvégienne pour les champs de total »



alcuna partecipazione, diretta o indiretta, in Petro-Congo, né ruoli nel consiglio di amministrazione della stessa.

Dieudonné Bantsimba's role in the Ministry of Planning and Public Works

As acknowledged in answers to the 2017 AGM, shareholder and former director of AOGC Dieudonné Bantsimba is "Director of the Office of the Minister for Territorial Planning and Public Works"¹¹ and "project coordinator for the national land registry office". Mr Bantsimba is therefore Chief of Staff for Jean-Jacques Bouya, one of the most powerful ministers in Congo-Brazzaville¹². On the basis that oil and gas falls under the jurisdiction of the Ministry for Hydrocarbons, however, Eni determined that Mr Bantsimba's responsibilities "...were not in conflict with his position as partner in AOGC".

Ruolo di Dieudonné Bantsimba nel Ministero per la Pianificazione e Lavori Pubblici

Come accertato nelle risposte all'AGM del 2017, l'azionista ed ex direttore di AOGC Dieudonné Bantsimba è "Direttore dell'Ufficio del Ministro per la Pianificazione territoriale e Lavori pubblici" e "Coordinatore del progetto per l'ufficio nazionale del registro del territorio". Il signor Bantsimba è inoltre Capo dello Staff di Jean-Jacques Bouya, uno dei più potenti ministri del Congo-Brazzaville. Sulla base del fatto che il petrolio e il gas rientrano nella giurisdizione del Ministero per gli Idrocarburi, Eni ha comunque convenuto che le responsabilità del signor Bantsimba "... non erano in conflitto con la sua posizione di partner in AOGC".

1.14 Our information indicates that Bouya's Ministry has jurisdiction over land use planning in Congo-Brazzaville¹³. It heads a project to consolidate land use planning processes nationwide¹⁴ and, under a 2017 decree, acts as permanent secretary of the inter-ministerial "Conseil National d'Aménagement et de Développement du Territoire" convened for this project¹⁵. Was Eni aware of the land use planning reform process and has it engaged with Congolese public officials in relation to land use planning issues? Please provide details of any such meetings or interactions if so.

1.14 Dalle nostre informazioni, il Ministero di Bouya ha giurisdizione sulla pianificazione e l'utilizzo del suolo in Congo-Brazzaville ed è a capo di un progetto per consolidare i processi di pianificazione dello sfruttamento del suolo a livello nazionale inoltre Bouya? a seguito di un decreto del 2017, funge da segretario permanente del Consiglio interministeriale "Conseil National d'Aménagement et de Développement du Territoire" creato per questo progetto. Eni era a conoscenza del processo di riforma della pianificazione territoriale ed è stato coinvolto dai funzionari pubblici congolese in

¹¹ Eni, 13 April 2017, Answers to the questions received prior to the Shareholders' Meeting, pages 50-51.

¹² Bouya's title is currently « *Ministre de l'Aménagement de l'Équipement du Territoire des Grands Travaux* », <http://maetgt.org/biographie/> The ministry website names Bantsimba as Bouya's « *Directeur de Cabinet* », <http://maetgt.org/directeur-de-cabinet/>

¹³ See *Loi n° 43-2014 du 10 octobre 2014*, a.42; <https://www.forestcarbonpartnership.org/sites/fcp/files/2016/Aug/Law%2043-2014%20on%20land%20use%20planning.pdf> See also Presidential decrees no.2012-1255, 29 December 2012 and no.2012-1157, 9 November 2012, <http://maetgt.org/textes-juridiques-2/>

¹⁴ *Compte Rendu du Conseil des Ministres, Mercredi 24 May 2017*, <http://www.adiac-congo.com/content/compte-rendu-du-conseil-des-ministres-du-mercredi-24-mai-2017-64608> See also Client Earth, June 2015, "The Legal Framework for Forest Conversion in Republic of Congo", pages 7-8, <https://www.documents.clientearth.org/wp-content/uploads/library/2015-06-09-the-legal-framework-for-forest-conversion-in-the-republic-of-congo-ce-en.pdf>

¹⁵ *Decree No. 2017-226 of 7 July 2017*, <https://www.documents.clientearth.org/wp-content/uploads/library/2017-07-07-decret-2017-226-du-7-juillet-2017-ext-fr.pdf>



relazione alle questioni relative alla pianificazione territoriale? Si prega di fornire dettagli di tali incontri o collaborazioni se ci sono state.

1.15 The proposed consolidation will create a process to dedicate areas of Congolese territory for specific commercial, agricultural or industrial activities¹⁶, with oil and gas exploration as only one of many uses to which land might be put. Given that Eni has significant oil and gas operations onshore in Congo-Brazzaville¹⁷, would Eni accept that decisions made under the new land use planning framework could directly impact Eni's commercial interests?

1.15 Il consolidamento proposto creerà un processo per destinare le aree del territorio congolese a specifiche attività commerciali, agricole o industriali, tra le quali l'attività di esplorazione di petrolio e gas rappresenta solo uno dei molti usi a cui il territorio potrebbe essere rivolto. Dato che Eni svolge significative operazioni petrolifere onshore in Congo-Brazzaville, Eni accetterebbe che le decisioni prese nel quadro della nuova pianificazione territoriale possano avere un impatto diretto sui propri interessi commerciali?

1.16 Dieudonné Bantsimba's official profile online names him as a "Un conseiller à l'aménagement du territoire et au développement", suggesting he has a role in relation to land use planning within Bouya's ministry¹⁸. Moreover, Bantsimba reportedly convened a workshop in Brazzaville dedicated to developing the National Land Use Plan¹⁹ and has represented DGGT in discussions with multi-lateral development banks on Congo's REDD+ National Investment Plan, which also addresses land use issues²⁰. Did Eni's due diligence findings identify a role performed by Mr Bantsimba's in the development of the National Land Use Plan, REDD+ or any other land use processes in Congo-Brazzaville? Please provide details if so.

1.16 Nel suo profilo ufficiale online, Dieudonné Bantsimba si definisce "Un conseiller à l'aménagement du territoire et au développement", suggerendo di avere un ruolo in relazione alla pianificazione per l'utilizzo del territorio nel ministero di Bouya. Inoltre, secondo quanto riferito, Bantsimba ha organizzato un seminario a Brazzaville dedicato allo sviluppo del Piano nazionale di utilizzo del territorio e ha rappresentato la DGGT nelle discussioni con banche di sviluppo multilaterali sul REDD+ Piano degli investimenti del Congo, che affronta anche questioni relative all'utilizzo del territorio. I risultati delle due diligence effettuate da Eni hanno evidenziato un ruolo del signor

¹⁶ *Compte Rendu du Conseil des Ministres, Mercredi 24 May 2017* ; see also World Bank, "Balancing Mining Development and Forest Conservation in the Congo Basin", 28 June 2016, <http://documents.worldbank.org/curated/en/266991471346447238/pdf/ACS18913-REVISED-PUBLIC-Output-P146347-BalancingMiningForests-CongoBasin-Aug2016Final.pdf>

¹⁷ See the MBoundi, Koualouala, Zingali and Loufika fields in Hinda district, https://www.eni.com/enipedia/en_IT/international-presence/africa/enis-sustainability-project-in-congo.page

¹⁸ See description of Bantsimba's responsibilities on Ministry website, <http://maetgt.org/directeur-de-canibet/>

¹⁹ Portail 242, « Congo: des avancées sur l'élaboration du plan national d'affectation des terres », https://www.portail242.info/Congo-des-avancees-sur-l-elaboration-du-plan-national-d-affectation-des-terres_a1793.html

²⁰ *Aide memoire: First joint mission for the preparation of the Republic of Congo's REDD+ National Investment Plan June 8-14 2017*, https://www.climateinvestmentfunds.org/sites/default/files/meetingdocuments/fip_congo_republic_joint_mission_june_8-142017_aide_memoire.pdf



Banstimba nello sviluppo del National Land Use Plan, REDD+ o in qualsiasi altro piano per lo sfruttamento del territorio in Congo-Brazzaville? Si prega di fornire dettagli in tal caso.

1.17 Considering the role of Bouya’s ministry (and Mr Banstimba’s responsibilities within it) in consolidating Congo’s national land use planning, would Eni accept that its due diligence assessment was inadequate and that its answers prior to the 2017 AGM significantly understated the potential conflicts of interests around its partnership with AOGC?

1.17 Considerando il ruolo del ministero di Bouya (e le responsabilità di Banstimba al suo interno) nel consolidamento del piano nazionale del Congo per l’utilizzo del territorio, si può affermare che Eni nella sua valutazione di due diligence è stata inadeguata e che le sue risposte all'AGM nel 2017 sottovalutavano in modo significativo i potenziali conflitti di interessi relativamente alla propria partnership con AOGC?

Risposta alle domande 1.14-1.17

Si conferma che nelle due diligence svolte da Eni su AOGC nell’ottobre 2013 e nel giugno/inizi luglio 2015, anche con il supporto di una società esterna specializzata, le notizie valutate consistevano in articoli che descrivevano Bantsimba come coordinatore del catasto nazionale e, successivamente, direttore dell’“Office of the Minister for Territorial Planning and the Directorate of Major Works”, alla luce delle quali Eni conferma l’adeguatezza dei controlli effettuati in tali occasioni e le valutazioni svolte in quella sede. Il successivo progetto di consolidamento dei processi di pianificazione dell’utilizzo della terra a livello nazionale, non ha alcun impatto sui processi autorizzativi delle attività Oil & Gas in quanto le licenze sugli idrocarburi sono definite dal Ministry of Hydrocarbons e non dal Ministry of Public Works. In ogni caso rileva il fatto che i contratti petroliferi richiedono l’approvazione del Parlamento ed entrano in vigore con la pubblicazione sulla Gazzetta Ufficiale.

Joint Operations

1.18 Are discussions under way between Eni and third parties in relation to joint operations or unitisation on any of its Congolese assets? If so, which assets, when did such discussions start, what is their current status and when does Eni expect discussions to conclude?

1.18 Sono in corso trattative tra Eni e terze parti in relazione a Joint Operations o di sviluppo in comune dei propri assets in Congo? In tal caso, per quali assets, quando sono iniziate tali trattative, qual è il loro stato attuale e quando Eni si aspetta che si concludano?

1.19 If unitisation discussions are underway, which Eni staff members/representatives are party to these discussions for each asset?

1.19 Se vi sono discussioni in corso circa ipotesi di unitizzazione di assets in Congo, quali membri/rappresentati del personale di Eni ne fanno parte?



Risposta domande 1.18-1.19

Non ci sono accordi di unitizzazione attualmente in discussione né vi sono stati accordi nel passato.

Marine XII

Prior to previous AGMs, Eni acknowledged that it received the Marine XII licence on the understanding it would sell 25% to a company of the government's choosing and that the government selected New Age African Global Energy in 2009²¹. Eni's external due diligence revealed "the probable presence, among the beneficiaries of the latter [New Age], of a South African businessman and politician and one of his business associates, again of South African origin", but judged that nothing they found gave rise to conflict of interest or corruption issues that would inhibit the deal.

Marine XII

Nelle precedenti assemblee, Eni ha dichiarato di essersi aggiudicata la licenza Marine XII, a condizione di cedere una partecipazione del 25% ad una società gradita al governo congolese e che il governo ha poi comunicato essere New Age (African Global Energy). La due diligence esterna dell'Eni aveva evidenziato "la probabile presenza tra i beneficiari di New Age di un uomo d'affari e di politica sudafricano e di un suo associato in affari, anch'esso di origine sudafricana", ma giudicò che nessuno degli elementi che erano stati individuati dava origine a un conflitto d'interessi o a un rischio di corruzione che avrebbero potuto impedire l'affare.

1.20 Upon its founding, 66% of the shares in New Age were reportedly owned by the "African Global Capital" funds²², which were set up by a joint venture between Och Ziff, Palladino Holdings Ltd and Mvelephanda Holdings (Pty) Ltd²³. According to Och Ziff's 2008 investor announcement, Palladino Holdings was founded by Walter Hennig and Mvelephanda Holdings by Tokyo Sexwale and company CEO Mark Wilcox. Are these the South African businessman, the South African politician and his South African Business associate identified by Eni's due diligence?

Filings by the US Securities and Exchange Commission shows that Och Ziff's due diligence produced a very different assessment to Eni's, highlighting significant corruption red flags on the same 2009 deal²⁴. A "third party South African entity" – referred to as "Partner X" – was proposed to receive 25% of New Age's stake in Marine XII on a free carry basis, meaning New Age would pay its share of costs. A "limited due diligence investigation"²⁵ by Och Ziff uncovered allegations of "corruption, arms dealing, and ties to the ruling South African political party" among its owners, who included an "associate and benefactor" of a high-ranking South African government official. It is unclear whether Eni and the SEC were referring to any of the same South African individuals. The outcome, however, was that Och Ziff's due diligence findings prompted management to decline the 2009 deal.

²¹ Eni, 13 April 2017, Answers to the questions received prior to the Shareholders' Meeting, p.47

²² Bloomberg, 7 May 2015, "The dealmaker who helped a US hedge fund score Congo oil prize" <https://www.bloomberg.com/news/articles/2015-05-07/the-dealmaker-who-helped-a-u-s-hedge-fund-score-congo-oil-prize>

²³ Och Ziff Capital Management Group announcement, January 29 2008, "Mvelaphanda Holdings, Och-Ziff and Palladino Create Joint Venture to Focus on Natural Resources in Africa" <https://www.investigate.co.uk/ArticlePrint.aspx?id=20080129070000NC281>

²⁴ SEC Order against Och Ziff Capital Management and others, p.21-22 <https://www.sec.gov/litigation/admin/2016/34-78989.pdf>

²⁵ SEC claim against Michael L Cohen and Vanja Baros, pages 62-64, <https://www.sec.gov/litigation/complaints/2017/comp23728.pdf>



1.20 Alla sua fondazione, il 66% delle azioni di New Age era detenuto dai fondi "African Global Capital", costituiti da una joint venture tra Och Ziff, Palladino Holdings Ltd e Mvelaphanda Holdings (Pty) Ltd.

Secondo il comunicato agli investitori di Och Ziff del 2008, la Palladino Holdings è stata fondata da Walter Hennig e la Mvelaphanda Holdings Mark Wilcox, CEO della Tokyo Sexwale and Co.

L'uomo d'affari sudafricano, il politico sudafricano e il suo socio in affari sudafricano sono identificati dalla due diligence di Eni?

La documentazione della Securities and Exchange Commission degli Stati Uniti dimostra che la due diligence di Och Ziff ha prodotto una valutazione molto diversa da quella di Eni, evidenziando le significative bandiere rosse di corruzione sullo stesso accordo del 2009.

Una "terza entità sudafricana" - indicata come "Partner X" - è stata proposta per ricevere il 25% della partecipazione di New Age in Marine XII su una base di libero trasporto (?), il che significa che New Age pagherebbe la sua parte di costi.

Una "limitata indagine di due diligence" di Och Ziff ha rivelato accuse di "corruzione, spaccio di armi e legami con il partito politico sudafricano" tra i suoi proprietari, che includevano un "socio e benefattore" di un alto funzionario del governo sudafricano.

Non è chiaro se Eni e la SEC si riferissero a qualcuno degli stessi individui sudafricani. Il risultato, tuttavia, è stato che le conclusioni della due diligence di Och Ziff hanno spinto la direzione a rifiutare l'accordo del 2009.

1.21 Could Eni explain why its due diligence came to such dramatically different conclusions to Och Ziff's, prompting Eni to approve the 2009 version of a deal which was rejected by Och Ziff's lawyers?

1.21 Potrebbe Eni spiegare perché la sua due diligence è giunta a conclusioni così drammaticamente diverse da Och Ziff, spingendo Eni ad approvare la versione 2009 di un accordo che è stato respinto dagli avvocati di Och Ziff?

1.22 Did Eni's due diligence identify allegations of "corruption, arms dealing, and ties to the ruling South African political party" in relation to the 2009 deal, which the SEC claims Och Ziff was able to uncover through a "limited due diligence investigation"?

1.22 La due diligence di Eni ha identificato le accuse di "corruzione, negoziazione di armi e legami con il partito politico sudafricano" in relazione all'accordo del 2009, che la SEC sostiene che Och Ziff sia stato in grado di scoprire attraverso una "limitata indagine di due diligence"?

1.23 If not, would Eni accept that its due diligence on the 2009 deal was deficient and exposed the company to serious corruption risk?

A revised deal was proposed in 2010, in which a 25% interest in New Age's share of Marine XII was given to a company controlled by a new party to the deal. The SEC's documentation refers to this individual only as "CB Intermediary" or the "French agent". New Age's 2011 preliminary prospectus, however, identified the company as Fort Consultancy and Development Corporation (Offshore) SAL, controlled by Jean-Yves



Ollivier²⁶, which Mr Ollivier also acknowledged in a 2015 interview²⁷. Mr Ollivier, is reportedly a long-time confidant of Congolese President Denis Sassou Nguesso; he has previously worked as a consultant to the Congolese national oil company SNPC and other private companies active in Congo and reportedly performs diplomatic roles on behalf of the President²⁸.

1.23 In caso negativo, Eni riconosce che la sua due diligence sull'accordo del 2009 sia stata carente e ha esposto l'azienda a un grave rischio di corruzione?

Nel 2010 è stato proposto un accordo rivisto, in cui un interesse del 25% nella quota di Marine XII da parte di New Age è stato assegnato a una società controllata da uno nuovo partecipante all'operazione. La documentazione della SEC fa riferimento a questa persona solo come "CB Intermediario" o "agente francese".

Il prospetto preliminare 2011 di New Age, tuttavia, ha identificato il soggetto nella Fort Consultancy and Development Corporation (Offshore) SAL, controllata da Jean-Yves Ollivier, conosciuto anche come Mr Ollivier in un'intervista del 2015.

Ollivier, secondo quanto riferito, è da lungo tempo un confidente del presidente congolese Denis Sassou Nguesso; in precedenza ha lavorato come consulente presso la compagnia petrolifera nazionale congolese SNPC e altre società private attive in Congo e, a quanto riferito, svolge ruoli diplomatici a nome del Presidente.

1.24 How was the change of deal structure between 2009 and 2010 explained to Eni management? Did Eni update its due diligence in light of the fact that an indirect 6.5% interest of Marine XII would now go to Fort Consultancy and Development Corporation (Offshore) SAL, rather than the South African "Partner X" originally proposed?

1.24 Come è stata spiegata alla dirigenza Eni la modifica della struttura degli accordi tra il 2009 e il 2010? Eni ha aggiornato la sua due diligence alla luce del fatto che il 6,5% di Marine XII andrebbe a Fort Consulente e Sviluppo Corporation (Offshore) SAL, piuttosto che al "Partner X" sudafricano originariamente proposto?

1.25 According to the SEC, "all indications were that [Mr Ollivier] had little or nothing to do with putting the deal together"?²⁹ Did Eni's due diligence identify Mr Ollivier's political exposure as a trigger for enhanced due diligence?

1.25 Secondo la SEC, "tutte le indicazioni erano che Mr. Ollivier aveva poco o nulla a che fare con l'accordo". La due diligence di Eni ha identificato l'esposizione politica del signor Ollivier come fattore di influenza positiva nella stessa due diligence?

1.26 Has Mr Ollivier ever worked for or performed consultancy services on behalf of Eni or any of its subsidiaries?

²⁶ New Age preliminary prospectus, 15 September 2011, p.24 & p.126.

²⁷ Bloomberg, 7 May 2015, "The dealmaker who helped a US hedge fund score Congo oil prize" <https://www.bloomberg.com/news/articles/2015-05-07/the-dealmaker-who-helped-a-u-s-hedge-fund-score-congo-oil-prize>

²⁸ Bloomberg, 7 May 2015, "The dealmaker who helped a US hedge fund score Congo oil prize"

²⁹ SEC claim against Michael L Cohen and Vanja Baros, page 63



In 2017 the SEC sued senior Och Ziff officials personally in relation to their roles in various Och Ziff deals³⁰. The SEC claim notes a statement describing the Marine XII deal as “an excellent opportunity afforded to [New Age] from the close relationship between [the ruling political party in South Africa] and [senior Congo-Brazzaville government official] and our prior efforts in Congo B.”

1.26 Ollivier ha mai lavorato o svolto servizi di consulenza per conto di Eni o di uno delle sue filiali?
Nel 2017 la SEC ha citato personalmente alti funzionari di Och Ziff in relazione ai loro ruoli in vari affari di Och Ziff. La SEC descrive l'affare Marine XII come "un'eccellente opportunità offerta a New Age derivante dalla stretta relazione tra il partito politico al potere in Sud Africa, l'alto funzionario governativo del Congo-Brazzaville e i nostri precedenti sforzi in Congo B".

1.27 Which senior Congo-Brazzaville government official is this referring to? Please identify the individual(s) within the Congolese government who promoted New Age as a prospective partner and selected it to participate in Eni’s Marine XII joint venture.

In its answers prior to the 2017 AGM, Eni asserted that New Age paid USD 35.2m to Eni as a reimbursement of costs with interest (which we assume should be USD 52.3m, consistent with New Age’s preliminary prospectus and reporting of the deal)³¹.

1.27 A quale alto funzionario governativo del Congo-Brazzaville si riferisce? Si prega di identificare l'individuo/i all'interno del governo congolese che ha promosso New Age come potenziale partner e l'ha selezionata per partecipare alla joint venture Eni Marine XII.
Nelle sue risposte precedenti durante l'Assemblea degli azionisti 2017, Eni ha affermato che New Age ha pagato a Eni 35,2 milioni di dollari come rimborso di costi comprensivi di interessi (che assumiamo dovrebbero essere 52,3 milioni di dollari, in linea con il prospetto preliminare di New Age e relative informazioni sull'affare).

1.28 Did these costs relate purely to Eni’s operational expenditure or did they include a share of a signature bonus (or similar payment) made to the Congolese government upon award of the Marine XII block? If so, how much did Eni and New Age pay to the Congolese government in signature bonuses (or similar) for the award of Marine XII, and if not, why was no such payment due?

1.28 Tali costi si riferivano esclusivamente alle spese operative di Eni o includevano una quota di un bonus (o pagamento simile) fatto al governo congolese in seguito all'assegnazione del blocco Marine XII? Se è così, quanto Eni e New Age pagarono al governo congolese sotto forma di premi (o altre forme similari) per l'assegnazione di Marine XII, e se no, perché non era dovuto un simile pagamento?

³⁰ SEC claim against Michael L Cohen and Vanja Baros, pages 62-64

³¹ Eni, 13 April 2017, Answers to the questions received prior to the Shareholders' Meeting, pp.47-84, and New Age preliminary prospectus, 15 September 2011, p.24 & p.59



Risposta alle domande 1.20-1.28

Sulla questione Marine XII la Società ha già ampiamente risposto in occasione delle domande pre-assembleari 2017 alle quali si rinvia. Si ribadisce pertanto che la due diligence condotta da Eni su New Age nel 2009, anche con il supporto di una società esterna specializzata, aveva individuato la probabile presenza tra i suoi beneficiari ultimi di due soggetti di origine sudafricana, un uomo d'affari e politico sudafricano e un suo socio d'affari. A parte il ruolo politico di uno dei beneficiari, non tale da determinare un conflitto d'interessi rispetto alla specifica transazione, le verifiche non individuavano asserzioni di corruzione o di altra natura attribuibili a tali soggetti.

L'indicazione di New Age come partner in Marine XII è avvenuta con lettera del 23 luglio 2009 a firma del Directeur Général des Hydrocarbures. Nel 2010 Eni non veniva a conoscenza di eventuali accordi tra New Age e soggetti terzi per l'acquisizione indiretta di una quota nel blocco Marine XII.

Il Sig. Ollivier non risulta aver mai avuto rapporti contrattuali con Eni.

In merito al rimborso ad Eni di New Age per l'ingresso in Marine XII i costi sono relativi alle sole attività operative svolte sulla licenza e non includono Bonus di firma (35,2 M\$ più interessi pari a circa 0,4 M\$). Non sono stati pagati bonus di firma per l'assegnazione della Licenza di Marine XII.

2. QUESTIONS ON OPL 245

In a written opinion published in 2017 the Council on Ethics for the Norwegian Government Pension Fund Global, a 1.42% shareholder in the company, recommended that Eni SpA be placed under observation due to the risk of gross corruption. Eni was criticised for failing to substantiate that the company's anti-corruption programme will be effectively implemented throughout its operations. In particular, it was noted that Eni staff involved in alleged corruption have been promoted to very senior position and remain in their positions despite the corruption allegations levelled against them and irrespective of the final decision in the courts, this fails to set the appropriate "tone from the top".

Since the Council of Ethic's opinion was published last year the Milan court has ruled that Mr Descalzi, current CEO, Mr Casula the Chief Operations, Development and Technology officer, Mr Pagano, Eni vice president for sub-Saharan Africa, Mr Scaroni the former CEO and Mr Armanna, former vice president of Eni Nigeria along with Eni as a company will go on trial for aggravated corruption offences relating to the company's 2011 deal for Nigerian oil block OPL 245.

In late April Mr Casula took a leave of absence from the company in order to defend himself against the allegations of corruption. Mr Descalzi and Mr Pagano remain in post.

While shareholders understand that the company may choose not to answer questions regarding the OPL 245 while it is standing trial for criminality in the deal, our questions relate to the company's need to implement effective anti-corruption policies and answer shareholder concerns regarding risk.

DOMANDE SU OPL 245

In un parere scritto pubblicata nel 2017 il Comitato Etico del Fondo Pensione Global del Governo norvegese, azionista dell'Eni con l'1,42%, raccomandava che Eni fosse posta sotto monitoraggio a causa del rischio evidente di corruzione. Eni è stata oggetto di critiche per non essere stata in grado di comprovare che il programma anti-corruzione della società sarebbe stato efficacemente attuato nella conduzione del business. In particolare, è stato notato che il personale Eni coinvolto in presunte



pratiche corruttive è stato promosso a posizioni di maggiore seniority e rimane in carica nonostante le accuse di corruzione nei loro confronti e senza riguardo nei confronti della sentenza definitiva della magistratura giudicante, con ciò dimostrando il top management di non essere in grado di creare un clima etico adeguato.

Dopo la pubblicazione del parere del Comitato Etico, il tribunale di Milano ha disposto il rinvio a giudizio del sig. Descalzi, attuale CEO, del signor Casula, Chief Operations, Development and Technology officer, del signor Pagano, Eni vice President for sub-Saharan Africa, del signor Scaroni, precedente CEO, e del signor Armana, il precedente vice president di Eni Nigeria, insieme alla stessa Eni per il reato di corruzione aggravata relativa alla transazione del 2011 per il Blocco petrolifero nigeriano OPL 245.

A fine aprile, il signor Casula ha preso un'aspettativa dal lavoro presso Eni in modo da difendersi dalle accuse di corruzione. Il signor Descalzi e il signor Pagano rimangono al loro posto.

Mentre gli azionisti si rendono conto che la Società possa decidere di non rispondere alle domande relative allo OPL 245 considerato che è sotto processo per i reati connessi all'operazione, le nostre istanze riguardano la necessità che la società attui concrete politiche anti-corruzione e dia una risposta agli azionisti sul relativo rischio.

2.1 Does the company's failure to suspend current senior executives who are set to stand trial for corruption set an appropriate "tone from the top" for anti-corruption?

2.1 L'incapacità della società di sospendere i dirigenti chiave che sono stati rinviati a giudizio con l'accusa di corruzione è in grado di creare a partire dal vertice un clima etico adeguato anti-corruzione?

2.2 Why have Mr Descalzi and the other serving executives facing trial not been suspended?

2.2 Perché il signor Descalzi e gli altri dirigenti in servizio rinviati a giudizio non sono stati sospesi dalle loro mansioni?

Risposta alle domande 2.1-2.2

La posizione che il Consiglio di Amministrazione ha avuto più volte modo di esprimere, anche sulla base dei risultati delle indagini indipendenti condotte, è quella di massima fiducia nella correttezza dell'operato della società, del suo Amministratore Delegato e dei suoi manager in relazione alla transazione OPL 245. Si richiamano, in particolare, i comunicati stampa dell'8 e 28 febbraio e del 20 dicembre 2017. La scelta dell'ing. Casula, successiva alla notifica all'interessato, nell'aprile 2018, di un avviso di garanzia per il diverso procedimento afferente il Congo, di chiedere una aspettativa è una scelta personale che la società rispetta ma che non modifica la posizione ribadita più volte dal Consiglio di Amministrazione.

2.3 Given that Mr Descalzi is a defendant in the Milan trial alongside the company, has Mr Descalzi recused himself from any discussions of the company's response to the OPL 245 trial? If not, has the company taken any other steps to address the conflict of interest this may represent?



2.3 Considerato che il signor Descalzi è l'imputato del processo di Milano insieme alla società, il signor Descalzi ha rifiutato di commentare le risposte della società nel giudizio OPL 245? In caso contrario la società ha preso adeguate misure per affrontare il conflitto di interessi che ciò può rappresentare?

Risposta

Con riferimento al procedimento OPL 245 la supervisione dell'Ufficio Legale è responsabilità del Comitato Controllo e Rischi (CCR) e della Presidente del Consiglio di Amministrazione. Infatti, le Regole del CCR prevedono all'articolo 3.11 che lo stesso "sovrintende le attività della Direzione Affari Legali in caso di indagini giudiziarie, in corso in Italia e/o all'estero, per le quali l'Amministratore Delegato e/o il/la Presidente della Società e/o un Consigliere di Amministrazione e/o un primo riporto dell'Amministratore Delegato, anche cessati dalla carica, abbiano ricevuto informazione di garanzia per reati contro la Pubblica Amministrazione e/o reati societari e/o reati ambientali, riferibili al relativo mandato e all'ambito di responsabilità". Inoltre, il Consiglio di Amministrazione ha deliberato che il Direttore Affari Legali riporti anche alla Presidente del Consiglio di Amministrazione per quanto riguarda il procedimento OPL 245.

2.4 Is Eni paying for the legal expenses of Mr Descalzi, Mr Scaroni, Mr Casula, Mr Pagano or any other defendant in OPL 245 legal cases?

2.4 E' l'Eni che sostiene i costi della difesa legale degli imputati persone fisiche?

Risposta

Eni sta pagando le spese per la difesa penale del Dott. Descalzi, del Dott. Scaroni, dell'Ing. Casula e del Dott. Pagano, secondo quanto previsto dal contratto collettivo di lavoro applicabile.

2.5 Has the company's contribution to the legal expenses of its staff been capped? Will the company, or any insurance policy the company contributes to, be used to pay any possible criminal penalties or legal costs incurred by current or former Eni staff?

2.5 C'è un limite all'ammontare delle spese legali che Eni sostiene per conto dei suoi dipendenti? Sarà la società o eventuali polizze assicurative stipulate dalla stessa, a coprire tutti i risarcimenti e le spese di giudizio a carico di suoi dipendenti in carica o ex-dipendenti?

Risposta

La contribuzione di Eni alle spese legali dei propri dipendenti, quando dovuta in base ai contratti collettivi di lavoro applicabili, non è limitata. In alcune circostanze, l'assicurazione D&O della società anticipa le spese legali sostenute per la difesa penale di dipendenti o ex dipendenti, salva l'eventuale rivalsa all'esito definitivo del giudizio.

2.6 In an interview with the Financial Times in February 2017 Mr Descalzi, commenting on the OPL 245, deal was quoted as saying "If you buy a house, what the seller does with the money is not your responsibility." Eni's anti-corruption policy prohibits "paying.. directly or indirectly... a Public Official or private party". Does Mr Descalzi's statement reflect Eni's prohibition of indirect payment of bribes? Does Mr Descalzi's statement to a



major international newspaper diminishing the company's responsibility set an appropriate "tone from the top"?

2.6 In un'intervista al Financial Times del febbraio 2017, il signor Descalzi commentando sull'affare OPL 245 è stato ripreso aver dichiarato: "se tu compri una casa, ciò che il venditore fa con il denaro ricevuto non è tua responsabilità." La politica anti-corrruzione dell'Eni vieta di "pagare direttamente o indirettamente un pubblico ufficiale o un terzo privato". L'affermazione del signor Descalzi è basata sul divieto Eni di pagamenti indiretti o di tangenti? Non è che la dichiarazione di Descalzi resa a una testata internazionale di così elevato standing diminuisca la responsabilità della società di creare a partire dal vertice un clima etico appropriato?

2.7 **Leaked Eni's documents published by Global Witness and others have shown that the company knew that its \$1.1bn payment for OPL 245 was going to be paid on to Malabu Oil and Gas. Due diligence reports commissioned by Eni during the negotiation process explain that Dan Etete, former Nigerian oil minister and convicted money launderer was the owner of Malabu saying "whatever the formal ownership structure of Malabu, all of the sources to whom we have spoken are united in the opinion that Dan Etete is the owner of the company". Eni's anti-corruption policy states "A person...will be deemed "aware" that the payment or other advantage will benefit a Public Official ...if he/she has acted with conscious disregard to warning signs or grounds for suspicion ("Red Flags") or with gross negligence". Does Mr Descalzi's statement to the Financial Times reflect the company's anti-corruption policy and set the appropriate "tone from the top"?**

Eni has stated that investigations commissioned by the Eni Watch Structure and Board of Statutory Auditors with the law firm Pepper Hamilton have found no evidence of illegal conduct in the OPL 245 deal. However, in response to shareholder questions in 2016 the company admitted that the investigation did not interview personnel involved who are suspects in the Italian criminal investigation linked to the deal, and did not follow the Italian legal criminal procedure rules for the conduct of defence investigations. A letter from the Milan Public Prosecutor disclosed as part of a connected UK court case called the Pepper Hamilton investigation "inconclusive and of poor value", while lawyers representing the prosecutor also pointed to the "patent selfimposed limitations pursuant to which its authors conducted their exercise."

2.7 Sulla base di una fuga di notizie da documenti Eni di cui è venuta in possesso Global Witness e altri si capisce che la società sapeva che il pagamento di 1.1 miliardi \$ per l'OPL245 sarebbero stati versati alla Malabu Oil&Gas. I report di due diligence commissionati da Eni durante la fase negoziale spiegano che dimostrano che Dan Etete, ex ministro del petrolio della Nigeria e reo di riciclaggio era il proprietario della MALabu indicando che: "qualunque sia la formale struttura di proprietà di Malabu, tutte le fonti interpellate sostengono in modo univoco che Dan Etete è il proprietario dell'azienda. La politica anti-corrruzione dell'Eni afferma: "una persona sarà considerata consapevole che un pagamento o altri benefici economici andranno a favore di un pubblico ufficiale .. se egli/ella avrà agito con consapevole inosservanza dei segnali di rischio e degli elementi di sospetto (red flags) o con evidente negligenza". Non è che la dichiarazione di Descalzi resa a una testata internazionale di così elevato standing diminuisca la responsabilità della società di creare a partire dal vertice un clima etico appropriato?



Eni sostiene che le indagini commissionate dall'ODV e dal Collegio Sindacale dell'Eni allo studio legale statunitense Pepper Hamilton non hanno trovato alcuna prova di condotte illecite nell'affare OPL 245. D'altra parte, in risposta a un quesito degli azionisti nel 2016, la società ha ammesso che l'indagine non ha comportato l'intervista del personale coinvolto che è sospettato nell'ambito dell'indagine italiana di natura criminale connessa all'affare, e non ha seguito le regole di procedura penale italiane per la conduzione delle investigazioni della difesa. Una lettera da parte della Magistratura di Milano mostrata nell'ambito di un connesso procedimento giudiziario in UK definiva l'investigazione di Pepper Hamilton "inconcludente e di scarso valore", mentre legali in rappresentanza del magistrato hanno evidenziato "le palesi limitazioni auto imposte a seguito delle quali gli autori hanno condotto il loro esercizio"., al fine di indagare qualsiasi prova di wrongdoing da parte dell'azienda e dei manager Eni nell'acquisizione della licenza a olio OPL 245 in Nigeria nel 2011. Eni pubblicherà i risultati di tali indagini, le evidenze fornite e i dettagli risultanti dalle indagini di consulenti esterni commissionate dal Consiglio di amministrazione di Eni e dall'Organismo di Vigilanza per consentire agli azionisti di effettuare le proprie valutazioni?

Risposta alle domande 2.6-2.7

Il paragone utilizzato dal Dr. Descalzi nell'ambito dell'articolo del Financial Times del febbraio 2017 aveva evidentemente valenza esemplificativa per spiegare in modo semplice un contesto decisamente più complesso e articolato. Tale semplificazione ad uso giornalistico non può certamente essere considerata un indicatore del tone from the top. Il forte impegno del Consiglio di Amministrazione, dell'Amministratore Delegato e del top management di Eni a operare in totale conformità alle normative applicabili e ai principi di integrità che caratterizzano i valori aziendali va invece valutato in relazione alle azioni concrete adottate nel promuovere e supportare, sia a livello organizzativo che operativo, il sistema di compliance aziendale. Nello specifico, tale impegno e attenzione si esplicitano, tra l'altro, nel continuo rafforzamento del compliance program anticorruzione, che ha altresì ottenuto la certificazione ISO 37001, e nella promozione della cultura della compliance attraverso il coinvolgimento in attività di formazione e comunicazione dedicata in materia anticorruzione di tutte le persone che operano in settori a rischio.

2.8 Given that Mr Descalzi, Mr Casula and Mr Pagano are now standing trial for the OPL 245 deal, have Pepper Hamilton investigators been allowed to interview Mr Descalzi, Mr Casula and Mr Pagano?

2.8 Considerato che i signori Descalzi, Casula e Pagano sono attualmente sotto giudizio, è stato consentito agli investigatori di Pepper Hamilton di intervistarli?

2.9 Is the board satisfied that they have a fully informed view of the issues at hand and the role of Eni staff when these key individuals have been excluded from the internal investigation?

2.9 Il CDA è soddisfatto della circostanza che hanno a disposizione una visione completa della vicenda e del ruolo del personale Eni considerato che gli individui chiave della vicenda sono stati esclusi dall'indagine interna?



2.10 Can the board confirm that it did not review the Terms of Reference for the first Pepper Hamilton report?

2.10 Può il CDA confermare che non ha preso visione dell'ambito di indagine del primo report prodotto da Pepper Hamilton?

2.11 Will the board release the ToRs for the two Pepper Hamilton reports and a summary of the evidence that they considered?

2.11 Sarà il CDA a definire l'ambito d'indagine dei due rapporti Pepper Hamilton e la sintesi dell'evidenza che hanno considerato?

Risposta alle domande 2.8-2.11

L'incarico all'esperto indipendente Pepper Hamilton LLP (individuato su proposta dei soli componenti esterni dell'Organismo di Vigilanza di Eni) è stato conferito e gestito congiuntamente dal Collegio Sindacale e dall'Organismo di Vigilanza di Eni e il Consiglio di Amministrazione è stato informato degli esiti delle verifiche. Se è vero che i manager indagati non sono stati sentiti dall'esperto indipendente per non interferire con il lavoro della Procura di Milano, nel corso della verifica indipendente, i legali dello studio Pepper Hamilton hanno comunque intervistato a più riprese gli altri dipendenti Eni che, all'epoca dei fatti, hanno svolto un ruolo nell'operazione. Inoltre, durante la propria attività l'esperto indipendente ha avuto completo accesso alla documentazione aziendale, incluse le mail e la corrispondenza dei manager indagati, così come a tutta la documentazione prodotta dal Pubblico Ministero fino alla apertura del dibattimento. Pepper Hamilton ha quindi potuto esaminare anche le memorie difensive degli indagati e le registrazioni fonografiche e i verbali degli interrogatori resi spontaneamente dall'Amministratore Delegato alla Procura nel corso delle indagini.

Si precisa che l'incarico di Pepper Hamilton si è concluso con la chiusura della fase di "udienza preliminare" e non si protrae durante la fase dibattimentale, alla quale compete ora l'accertamento dei fatti. L'ambito di indagine e la sintesi delle conclusioni raggiunte dal consulente indipendente sono stati oggetto di disclosure nell'ambito delle relazioni al bilancio e dei comunicati stampa della società.

Mr Mantovani was Chief Legal and Regulatory Affairs in Eni from 2014 to 2016 and in his role from 2005 to 2016 was a member of Eni S.p.A. Watch Structure. In February 2018 he was reportedly accused of attempting to interfere in the investigations by law enforcement of the company's deals in Algeria and Nigeria and had his office searched by Italian police.

Il signor Mantovani direttore legale dell'Eni dal 2014 al 2016 e in tale posizione dal 2005 al 2016 era membro dell'ODV dell'Eni. Nel febbraio 2018 a quanto si dice, è stato accusato di un tentativo di interferenza nelle indagini disposte dalla magistratura degli affari Eni in Nigeria e Algeria e il suo ufficio in Milano è stato oggetto di una perquisizione da parte della polizia italiana.

2.12 Has Mr Mantovani's role in commissioning the Pepper Hamilton investigation been examined in the light of these accusations?



2.12 il ruolo di Mantovani nel commissionare l'indagine Pepper Hamilton è stato oggetto di esame alla luce di queste accuse?

2.13 Will a separate investigation be commissioned, given the possibility of the Pepper Hamilton investigation being tainted by Mr Mantovani's involvement?

2.13 Si sta pensando di commissionare un'altra indagine, considerata la possibilità che quella fatta da Pepper Hamilton sia stata inficiata dal coinvolgimento di Mantovani?

Risposta alle domande 2.12-2.13

L'esperto indipendente Pepper Hamilton è stato individuato su proposta dei soli componenti esterni dell'Organismo di Vigilanza di Eni e il relativo incarico conferito e gestito congiuntamente dal Collegio Sindacale e dall'Organismo di Vigilanza della società. Le strutture dell'allora Chief Legal and Regulatory Affairs hanno esclusivamente contribuito, al pari delle altre strutture aziendali, a fornire le informazioni e la documentazione richieste dall'esperto indipendente per l'esecuzione dell'incarico che è stato svolto da quest'ultimo in totale autonomia e in stretto collegamento con gli organi di controllo che gli hanno conferito l'incarico.

2.14 Is Eni paying the legal fees of Mr Mantovani or any other Eni staff accused of interfering in law enforcement investigations?

2.14 E' l'Eni che paga le spese legali di Mantovani o di altro personale Eni accusato di aver interferito nelle indagini della magistratura?

Risposta

Eni sta pagando le spese per la difesa penale dell'Avv. Mantovani, secondo quanto previsto dal contratto collettivo di lavoro applicabile.

Former Eni director Luigi Zingales commented on the alleged interference with investigations into Eni saying "If these allegations were to be confirmed in court, it would be the most serious scandal in the history of the Italian Republic: one of the top executives of a state-controlled company that deploys investigations to make ineffective controls on the company to which he belongs and to allow it to act as an autonomous entity, outside the law". Mr Zingales called on the company to appoint "an independent external commissioner, trusted by the government itself, with full powers of investigation".

L'ex consigliere di amministrazione Luigi Zingales commentò sulle presunte interferenze nelle investigazioni su Eni affermando: "qualora tali sospetti venissero confermati dalla corte, si tratterebbe del più grave scandalo nella storia della Repubblica Italiana: uno dei dirigenti top di una compagnia di Stato che mette in piedi delle indagini per rendere inefficaci i controlli della stessa compagnia a cui appartiene e per consentirla di agire come entità autonoma, fuori legge". Il signor Zingales ha richiesto alla società di nominare un commissario esterno indipendente, di fiducia dello stesso governo, con pieni poteri d'indagine.



2.15 Will the company appoint such a commissioner with full powers of investigation?

2.15 La società ha intenzione di nominare tale commissario investito dei massimi poteri d'indagine?

Risposta

Per quanto è dato di comprendere dall'intervista citata, l'ex consigliere fa riferimento a una sorta di commissariamento da porre in essere da parte dell'autorità giudiziaria o amministrativa, iniziativa che, evidentemente non compete alla società.

*Questions submitted by Fondazione Finanza Etica (as founding member of the SfC - Shareholders for Change network) on behalf of **WWF Italia***

3. DOMANDE SU POLICY RELATIVA A SITI UNESCO

3.1 Nel 2013, il comitato responsabile dei Siti Patrimonio Mondiale fra Beni Culturali e Naturali dell'UNESCO (<https://whc.unesco.org/en/committee/>) ha chiesto alle principali parti interessate del settore di rispettare una policy "no go" per i siti Patrimonio Mondiale. Quali passi ha compiuto da allora l'ENI per soddisfare questa aspettativa, come già fatto da altre compagnie come Shell e Total, per impegnarsi formalmente e attuare una policy "no go" verso i Siti Patrimonio Mondiale?

Risposta

Eni dispone di un sistema di gestione integrato per la Salute, la Sicurezza e l'Ambiente che include anche la tematica della biodiversità e dei servizi ecosistemici (BES), componente chiave delle pratiche operative.

A fine 2017, Eni ha aggiornato la policy BES, approvata dall'AD e pubblicata nel febbraio 2018 (sul sito Eni https://www.eni.com/docs/it_IT/eni-com/sostenibilita/Biodiversita-Eni-e-servizi-ecosistemici.pdf), sviluppata in collaborazione con l'ONG scientifico Fauna & Flora International e il World Conservation Monitoring Centre di UN Environment. In tale policy Eni si impegna a:

- considerare, nelle valutazioni progettuali e nelle pratiche operative, la presenza di aree protette e rilevanti per la biodiversità, sin dalle primissime fasi dei processi decisionali del ciclo operativo.
- identificare i potenziali impatti sulla biodiversità delle attività operative di Eni e implementare azioni di mitigazione
- assicurare connessioni tra gli aspetti ambientali (cambiamento climatico, BES(a) e gestione della risorsa idrica) e le questioni sociali tra cui lo sviluppo sostenibile delle comunità locali
- favorire un dialogo con gli stakeholder e promuovere la collaborazione con organizzazioni governative e non
- promuovere un uso efficiente delle risorse e ridurre le emissioni in aria, acqua e suolo.

Sono state anche identificate tra le concessioni Eni internazionali e nazionali in sfruttamento (operate o in joint venture), quelle che anche parzialmente si sovrappongono ad aree protette (fonte: World Database of Protected Areas, febbraio 2016, che include i siti Unesco) e/o siti prioritari



per la conservazione della biodiversità (le cd. Key Biodiversity Areas: M'Boundi (Congo); Villano BLK10 (Ecuador); Ashrafi Development area, Belayim Land (Sinai) DL, Ekma (Sinai) DL, Feiran (Sinai) DL, Ras Gharra (Sinai) DL (Egitto); Sanga-Sanga (Indonesia); Zubair (Iraq); OML 60, 61 e 63 (Nigeria); Concessioni in DICS, DIME e EniMed (Italia); Bhit, Badhra e Kadanwari (Pakistan); Block 110/14c Lennox Field, Block 110/15a all, Block 48/30a all, Block 52/4a all, Block 52/5a all (Inghilterra); Nikaitchuq (Stati Uniti) - l'elaborazione 2017 dei dati relativi al 2016).

In questi siti Eni sta gestendo efficacemente l'esposizione al rischio biodiversità attraverso l'implementazione di piani di mitigazione specifici per i contesti ambientali.

Siamo inoltre impegnati per migliorare la disclosure esplicitando metodologia e piani BES, e presentando specifici case studies.

Questions submitted by Fondazione Finanza Etica (as founding member of the SfC - Shareholders for Change network) on behalf of A Sud Onlus

4. DOMANDE SULLA RAFFINERIA DI GELA

4.1 Quando nel 2014 Eni ha annunciato la chiusura della raffineria di Gela ha precisato tra le motivazioni che il settore della raffinazione è in perdita costante, e che solo gli impianti gelesi perdevano 2 miliardi di euro a partire dal 2009. Perché, allora, delle raffinerie Eni in Italia, ad oggi, alla fine ha chiuso solo Gela – considerando che anche gli altri impianti sono in perdita o al massimo, come la raffineria di Milazzo, in pareggio?

Risposta

Eni, contrariamente a quanto fatto da altre società, di fronte alla crisi del settore della raffinazione, ha attuato una strategia distintiva, che fa leva sulle competenze, sulla tecnologia e sull'innovazione.

Questa strategia si basa in particolare sui progetti di riconversione industriale verso attività Green delle raffinerie meno competitive. Quindi, Venezia, in marcia nel nuovo assetto da maggio 2014, e Gela, che verrà completata alla fine di quest'anno, sfruttano la tecnologia proprietaria Ecofining, sviluppata in collaborazione con la società americana UOP.

Il processo di riconversione stesso rappresenta un'invenzione di Eni, e la sua realizzazione è stata la prima nel mondo, raro esempio di sostenibilità sociale, ambientale ed economica.

Abbiamo attuato una profonda ristrutturazione della raffinazione in tutti i siti produttivi, facendo leva sulla flessibilità degli impianti per poter raffinare materie prime sempre più pesanti e con maggiore contenuto di zolfo, dunque di minor valore, con risparmio sul costo di acquisto. Abbiamo aumentato l'affidabilità e il fattore di utilizzo degli impianti, migliorata l'efficienza, con una riduzione strutturale dei consumi di oltre 120 mila tonnellate di petrolio equivalente, aumentato la conversione degli impianti, con la trasformazione del fondo del barile in prodotti pregiati, grazie agli impianti EST di Sannazzaro e a un nuovo schema di processo per l'impianto RHU di Taranto. Infine abbiamo ceduto la partecipazione nella raffineria CRC in Repubblica Ceca. Complessivamente abbiamo ridotto il margine di breakeven della raffinazione da 7,8 \$/b nel 2013 a 3,8 \$/b nel 2017.



Questo in sintesi è stata la ristrutturazione della raffinazione, rendendola più robusta e resiliente grazie alla riconversione delle raffinerie più deboli, appunto Venezia e Gela, e al rafforzamento di quelle meglio posizionate sul mercato.

4.2 Riguardo al progetto dell'hub gnl a Gela: Il masterplan, commissionato a Rina Consulting-D'Appolonia, è stato consegnato a dicembre 2017 al sindaco di Gela ma da allora non è mai stato reso pubblico. Perché? E' possibile consultarlo? Risponde al vero che l'hub gnl a Gela potrebbe non farsi mai – come recita lo studio strategico per il sistema portuale di Gela - per la “presenza di altri porti e marine potenzialmente concorrenti in Sicilia, in Italia e all'estero”? Eni è interessata o no allo sviluppo del gas naturale liquefatto a Gela?

Risposta

La firma del Protocollo di Intesa per il rilancio dell'area di Gela tra Eni, le Organizzazioni Sindacali, le Istituzioni e Confindustria è avvenuta il 6 novembre 2014.

Dalla firma dell'accordo fino ad oggi sono stati investiti sul territorio oltre 700 milioni di euro.

È un piano di sviluppo che comporta una serie di interventi tutti caratterizzati da alto contenuto tecnologico e di ricerca e a elevata sostenibilità ambientale.

Tra gli impegni assunti da Eni, vi era lo studio di fattibilità per una base logistica a Gela per la distribuzione di GNL e CNG da utilizzare come carburante e/o combustibile.

Eni ha elaborato detto studio di fattibilità e lo ha illustrato in un incontro del 20 luglio 2017, rappresentando le conclusioni per poter proseguire con l'iniziativa.

Il MiSE ha ritenuto esaurita la funzione del Tavolo istituito a seguito della firma del Protocollo di Intenti.

Il cosiddetto “master plan” a cui fa riferimento la domanda, è invece uno studio elaborato da Eniprogetti, e si riferisce al porto di Gela in senso lato, di cui il progetto GNL potrebbe far parte.

Il master plan è ancora in corso, e una versione preliminare è stata anticipata al Comune di Gela.

4.3 Riguardo al progetto di Green Refinery a Gela: nelle intenzioni del 2014, col protocollo d'intesa firmato al MISE, avrebbe dovuto essere realizzata a metà del 2017. Se va bene, dicono i tecnici Eni gelesi, verrà conclusa a fine 2018, cioè a un anno e mezzo di distanza. Secondo le dichiarazioni di Eni il ritardo è colpa delle autorizzazioni ministeriali. È possibile avere indicazioni più precise circa i tempi? Quanti lavoratori è previsto che impieghi una volta a regime?

Risposta

Con il rilascio dell'autorizzazione VIA/AIA da parte del Ministero dell'Ambiente della Tutela del Mare e del Territorio e dal Ministero dei Beni Culturali, lo scorso 8 agosto 2017, le attività di realizzazione della Green refinery di Gela entrano nella fase conclusiva con ulteriori significative ricadute economiche e occupazionali sul territorio gelese. La costruzione del nuovo impianto di produzione idrogeno, “Steam Reforming” e dell'impianto “Ecofining” sono in fase avanzata di realizzazione. La green refinery di Gela sarà pronta per l'avviamento entro la fine di quest'anno.

Inoltre, grazie alla messa in marcia del nuovo impianto di pretrattamento delle biomasse entro il 2019, la Bio Raffineria sarà in grado di utilizzare per il 100% della capacità di lavorazione materie



prime di seconda generazione composte dagli scarti della produzione alimentare. Quella di Gela, infatti, sarà una delle poche raffinerie al mondo ad elevata flessibilità operativa, in grado di trattare anche il 100 % di cariche advanced e unconventional. L'organico della raffineria di Gela a regime sarà di 351 risorse al netto delle risorse legate agli impianti di trattamento acque passate a syndial (circa 50 risorse).

4.4 A che punto è il progetto riguardante la sperimentazione sul guayule a Gela? Nel sito di Eni viene indicato che la sperimentazione è stata avviata in due terreni di proprietà dell'EsA – un ente della Regione Siciliana che è stato da poco abolito. I risultati di questa coltivazione sarebbero dovuti essere resi noti nel 2017. Perché non è stato fatto? Come può questo progetto, se dovesse partire, dare sostegno alla filiera agroindustriale?

Risposta

Il progetto Guayule in Sicilia è stato avviato nel 2016 da Versalis, per la parte agro in collaborazione con ESA che gestisce i 3 campi sperimentali a Barcellona Pozzo di Gotto (ME), Cammarata (AG) (entrambi con estensione di ca. un ettaro) ed un campo su scala parcellare a Capo D'Orlando (ME), allo scopo di verificare la sussistenza di condizioni ambientali idonee per la crescita del Guayule.

Tale progetto è in continuazione con quanto già fatto in Basilicata dal 2013 in termini di adattabilità della coltura alle ns. condizioni pedoclimatiche rispetto a quelle esistenti nelle zone arido desertiche di origine del new Mexico e dell'Arizona aree di origine della pianta.

I risultati e lo stato di avanzamento della sperimentazione in Sicilia sono stati presentati, in collaborazione con ESA e con il supporto di UNIPA e CREA (Consiglio Ricerche Economia Agraria), in un congresso scientifico tenuto a Palermo lo scorso Ottobre. Le condizioni climatiche non ottimali del passato anno (elevata piovosità), rendono necessario un ulteriore anno di trapianto e coltivazioni per raggiungere i risultati di resa attesi in termini di gomma per ettaro. Infine lo studio di vocazionalità ad oggi è stato completato e da questo si partirà per individuare altre aree nella regione Sicilia ancora più idonee rispetto a quelle della sperimentazione iniziale, propedeutiche quindi alla analisi di fattibilità per uno sviluppo industriale.

In Sicilia vi sono in essere, oltre a ESA, anche collaborazioni con le istituzioni scientifiche locali come il Dipartimento di Scienze agrarie della Università di Palermo e con CREA.

Allo scopo di aumentare gli sforzi di sviluppo sul guayule, Versalis alla fine del 2017 ha stipulato un accordo strategico con Bridgestone USA per accelerare lo sviluppo della parte agronomica con nuovi genotipi e della parte industriale di estrazione di gomma e resina dalla pianta oltre che di valorizzazione sul mercato di tutti i prodotti ottenuti.

4.5 Riguardo al progetto di Gela: da quando ha manifestato la volontà di ridimensionare la propria presenza, Eni ha provato a convincere altre industrie ad insediarsi in quello che era lo stabilimento petrolchimico, i terreni all'interno del quale tuttavia necessitano ancora oggi di bonifiche. E' vero che solo il mese scorso Regione e MISE hanno trovato i primi 25 milioni di euro per agevolare nuovi insediamenti produttivi all'interno della raffineria di Gela? Eni sta effettuando le necessarie bonifiche, per convincere ulteriormente altre aziende a subentrare? È possibile avere i dettagli dell'eventuale piano per realizzare tali bonifiche?



Risposta

Subito dopo la stipula del protocollo Gela, Confindustria ha pubblicato un bando per una manifestazione di interesse ad investire nelle aree rese disponibili da Eni all'interno del petrolchimico. Alla manifestazione hanno risposto circa 15 aziende con progetti di varia natura, alcuni dei quali sono in via di finalizzazione o addirittura in avviamento. Tali progetti insisteranno su aree già immediatamente disponibili in quanto bonificate o non inquinate. I procedimenti di bonifica del sito invece proseguono parallelamente in funzione dei vari iter autorizzativi e in accordo con le disposizioni del Ministero dell'Ambiente.

I finanziamenti di 25 M€ di Regione e Mise sono invece relativi all'Accordo di Programma da finalizzare per "l'area di crisi complessa di Gela", di cui fa anche parte lo stabilimento ma non solo, estendendosi a tutti i Comuni interessati.

5. DOMANDE SULLE ATTIVITA' DI ENI IN VAL D'AGRI

5.1 Quali sono, nello specifico, i piani di Eni per le attività di reiniezione connesse alle attività produttive in Val D'Agri? Quali pozzi sono destinati a questo tipo di attività? Con che tipo di reiniezione?

Risposta

Attualmente Eni ha un unico pozzo di iniezione (Costa Molina 2) autorizzato secondo la normativa vigente. Non vi sono al momento piani per la messa in esercizio di ulteriori pozzi iniettori.

Sempre nell'ottica di accogliere le istanze del territorio e rispondere in maniera lungimirante Eni sta progettando e confrontandosi con gli enti al fine di realizzare favorire l'installazione di impianti di trattamento delle acque di strato tali da permetterne il successivo utilizzo a scopi industriali, civili e agricoli nell'ambito di una visione sostenibile di business ed in un'ottica di economia circolare.

La coltivazione del giacimento avviene attraverso la produzione di circa 82.000 barili/giorno di olio e con circa 3.500 mc/g di acque di strato associate. Tali acque vengono reiniettate per 2000 mc/g nel pozzo Costa Molina 2, nello stesso reservoir dal quale viene prodotta a circa 3000 m di profondità, secondo quelle che sono le best practices dell'industria petrolifera; i restanti volumi delle acque di strato sono portati a smaltimento come rifiuto attraverso l'utilizzo di autobotti.

L'Autorizzazione Integrata Ambientale, rif. D.G.R. 627/2011 della Regione Basilicata (e successiva ratifica di modifica non sostanziale dell'AIA per rinnovo dell'autorizzazione alla reiniezione del 9 settembre 2013), autorizza alla reiniezione delle acque di strato in unità geologiche profonde mediante il pozzo Costa Molina 2 per un quantitativo massimo pari a 3.200 m³/g (e a 1.000.000 m³/anno).

Come menzionato, la reiniezione ammonta a 2000 mc/d significativamente inferiore a quanto autorizzato a dimostrare l'attenzione della società al territorio.

5.2 La bonifica dei terreni che l'ENI avrebbe dovuto realizzare dopo lo sversamento di petrolio dal COVA nel 2017 è stata ultimata? Delle 400 tonnellate di petrolio che l'ENI ha dichiarato di aver sversato sul terreno, quante ne sono state drenate? Sono stati realizzati altri interventi di bonifica oltre alla rimozione del terreno contaminato? Quali sono stati i costi?

Risposta

Nel pieno rispetto della normativa vigente in tema di risanamento ambientale, attualmente è in corso la Messa In Sicurezza di Emergenza (MISE) che si è da subito dimostrata completa ed efficace. In parallelo è in fase di completamento la seconda fase prevista dalla normativa e cioè il Piano di Caratterizzazione (PdC). A valle dei risultati del PdC sarà realizzata l'Analisi di Rischio (AdR) basata sui risultati dei campionamenti delle acque e dei terreni, incluse quelle svolte in contraddittorio con l'ente, per poi procedere alla fase finale del processo di risanamento ambientale con il piano operativo di bonifica (PoB).

Le attività di caratterizzazione, iniziate il 27 novembre scorso, prevedono principalmente la realizzazione di n. 188 sondaggi/piezometri e il relativo campionamento e analisi delle matrici ambientali interessate (terreno ed acqua). Attualmente sono stati eseguiti 186 sondaggi/piezometri e dalle risultanze analitiche ad oggi disponibili si evince una generale conformità dei campionamenti ai limiti di riferimento normativi relativamente ai contaminanti indice (HC leggeri e pesanti e BTEX). I risultati confermano che la contaminazione non si è estesa al di là dell'area della MISE e che all'interno della stessa si è registrata una significativa riduzione dell'area interessata dalla presenza di prodotto libero (surnatante).

Le azioni della MISE poste in essere hanno consentito di recuperare a oggi 338 tonnellate di greggio delle 400 stimate, nelle prime fasi della MISE, essere fuoriuscite dal serbatoio di stoccaggio D, identificato come responsabile della perdita. I campionamenti in continuo mostrano una marcata e progressiva riduzione dell'area interna ed esterna al COVA inizialmente interessata dalla presenza di surnatante (circa 2,5 ettari di cui 2 all'interno del COVA e i rimanenti tutti all'interno dell'area industriale) e un quasi azzeramento delle concentrazioni degli inquinanti a conferma dell'efficacia delle operazioni di messa in sicurezza di emergenza.

Nell'ambito della Messa In Sicurezza di Emergenza:

- Realizzati 146 sondaggi, di cui 44 all'interno del COVA e 102 in aree esterne. Dei 146 sondaggi, 120 sono stati equipaggiati a piezometro di cui, ad aprile 2018, solo 13 sono ancora interessati dalla presenza di surnatante.
- Realizzate 4 barriere idrauliche (una interna al COVA)
- Avviati in marcia ordinaria i primi due, sui tre previsti, impianti di trattamento delle acque di falda emunte dai piezometri, rispettivamente il 26 marzo l'impianto di trattamento posto immediatamente a monte della SS598 ed il 4 maggio l'impianto che tratta le acque emunte dai piezometri dell'area interna al COVA.

I costi delle attività di risanamento ambientale, al 31 marzo 2018, ammontano a circa 125 milioni di euro, dei quali 120 milioni per la MISE e 5 milioni per il PdC.

5.3 In che condizioni sono i serbatoi del Cova di Viggiano? Sono usurati? La manutenzione straordinaria avviene, da protocollo, ogni quanto tempo? I serbatoi sono oggi tutti dotati di doppio fondo come richiesto dalle prescrizioni contenute nell'ordinanza della regione Basilicata seguita allo sversamento di petrolio del 2017?

Risposta

Nel Centro Olio Val D'Agri sono installati quattro serbatoi di stoccaggio greggio: ciascun serbatoio ha una capacità utile di 20.000 m³, altezza 14,72 metri e diametro 45 metri. Per il funzionamento dell'impianto sono necessari e sufficienti due serbatoi.

Tutti e 4 i serbatoi sono stati muniti di doppio fondo; a oggi sono in esercizio tre dei quattro serbatoi e il "B" sarà rimesso in funzione nel mese di agosto 2018.

Le ispezioni, i controlli e le manutenzioni sui serbatoi sono eseguite in accordo allo standard internazionale "API653 Tank Inspection, Repair, Alteration, and Reconstruction".

Vengono, inoltre eseguiti controlli addizionali rispetto a quanto previsto dallo standard internazionale: in particolare:

- tracer tight test: ogni quattro mesi
- controllo delle spie visive dei doppi fondi: giornaliero
- provini di corrosione, sonde bio probe.

Il doppio fondo, oltre che rappresentare una ulteriore barriera, permette il monitoraggio giornaliero e quindi consente, in caso di necessità, un immediato intervento.

5.4 Quanto ha speso ENI per pagare le consulenze degli scienziati che, appena pubblicata la VIS – Valutazione di Impatto Sanitario delle estrazioni petrolifere nei comuni di Grumento e Viggiano, ne hanno prontamente e pubblicamente confutato le evidenze, con motivazioni definite da parte della comunità scientifica pretestuose?

Risposta

La Regione Basilicata ha commissionato all'Istituto Superiore della Sanità (ISS) una valutazione dello studio "Realizzazione di una valutazione di impatto sanitario nei Comuni di Viggiano e Grumento Nova in Val d'Agri, Basilicata" (VIS), prot. n. 29277/DAS 01 – 28072 – 28228, protocollo generale I.S.S. AOO-ISS 13/03/2018 0008324.

A tale proposito, recentemente sono apparse sulla stampa alcune anticipazioni dei risultati dello Studio realizzato dall'ISS per valutare la metodologia e le conclusioni della VIS. Da quanto appreso, la valutazione dell'ISS sembrerebbe evidenziare una serie di inesattezze e limiti nella valutazione dell'esposizione ambientale effettuata nella VIS.

Tale documento, in base a quanto riportato dalla stampa, contiene posizioni coerenti con quanto già espresso dagli specialisti interpellati da Eni che escludono qualsiasi associazione causale tra l'attività del Centro Olio e le patologie del territorio.

A tale proposito tutte le misurazioni effettuate da Eni, da ARPAB e dal gruppo di lavoro VIS rispettano ampiamente criteri e limiti di legge a conferma che l'attività della Società è svolta nel pieno rispetto e con ogni misura di salvaguardia della salute dei propri dipendenti, fornitori, appaltatori e della popolazione che può venire a contatto con l'operatività del sito.

Per acquisire il lavoro completo dell'ISS, Eni ha fatto richiesta di accesso agli atti agli enti competenti.



Eni conferma, inoltre, la sua disponibilità nei confronti di ulteriori studi di approfondimento allo scopo di poter chiarire qualsiasi dubbio sulla relazione tra le attività estrattive in Val d'Agri e la salute della popolazione locale, mettendo anche a disposizione competenze e studi sanitari, epidemiologici e di igiene industriale condotti da specialisti di indiscusso spessore scientifico.

Per quanto concerne i principali punti sollevati da parte del pool di scienziati interpellati da Eni a supporto dell'attività di analisi dello studio VIS:

Lo studio proposto non è una VIS così come definita dall'WHO e dall'Istituto Superiore di Sanità che prevedono, insieme all'approccio epidemiologico anche una valutazione di rischio tossicologico, assente in questa ricerca.

Sono riportate patologie, ma non vi è alcuna analisi di carattere clinico.

Tutto lo studio considera come rappresentative dell'intero periodo (dal 2000 al 2014) stime di ricadute al suolo di NOx (Ossido di azoto) riferite al solo anno 2013. L'NOx viene valutato come inquinante "indice/tracciante" rispetto al quale sono state fatte tutte le valutazioni sanitarie (causa-effetto). Si ritiene che il profilo emissivo del COVA è ben più complesso e sarebbe stato opportuno considerare anche altri inquinanti. I due campioni messi a confronto - esposti e non esposti - non presentano reali differenze in termini di esposizione a NOx (0.03 µg/m³). Non si capisce, pertanto, perché i differenti rischi di mortalità e ospedalizzazione riscontrati dalla VIS dovrebbero essere imputabili all'esposizione a tale inquinante. Sarebbe come indagare gli effetti del fumo sulla salute confrontando un gruppo di soggetti che fuma 0,5 sigarette al giorno con un gruppo che ne fuma una (1) e aspettarsi che i due gruppi presentino differenti rischi di morire per tumore ai polmoni;

Per le malattie del sistema circolatorio c'è un trend opposto nei maschi rispetto alle femmine in relazione alla concentrazione di NOx (Ossido di azoto). I fattori di nocività ambientale si esprimono di norma su entrambi i sessi.

L'incidenza sembra essere più importante per le malattie cardiovascolari rispetto a quelle respiratorie e questo è contrario all'ipotesi di un effetto reale dell'inquinamento dell'aria mentre suggerisce un ruolo più importante di altri fattori e comportamenti che aumentano il rischio di questa patologia, come per esempio gli stili di vita.

Lo studio epidemiologico fa riferimento a popolazioni molto piccole che, pur osservate per circa un quindicennio, possono far emergere incrementi significativi di casi di morte e di malattie relativi ad un bassissimo numero di eventi che non consente di dimostrare una relazione causa-effetto.

In questo senso, non si può non tener conto della storica mortalità cardiocircolatoria che si osserva dallo scorso secolo in Val d'Agri. Vengono evidenziate associazioni, come quella con il tumore dello stomaco, che non sono note per essere associate all'inquinamento atmosferico.

Dai modelli di dispersione i livelli più elevati di esposizione si situano al di fuori dell'area considerata esposta.

I risultati contrari all'ipotesi di un effetto del COVA sono ignorati. Le tabelle non riportano i risultati quando i decessi attesi sono inferiori di un valore arbitrariamente stabilito (5): questa scelta impedisce di apprezzare pienamente i risultati, in quanto è plausibile che a un piccolo numero di decessi osservati corrisponda un mancato eccesso rispetto all'atteso.

C'è incoerenza dei risultati dello studio di coorte con i dati disponibili in letteratura. Se confrontato con uno studio multicentrico europeo ESCAPE [Beelen et al., 2014a, 2014b], sugli effetti cronici sulla salute di inquinanti ambientali in 22 popolazioni europee, i livelli medi di NOx variano nei diversi centri in studio tra 11 e 134 volte i valori massimi misurati nella VIS di Viggiano. Eppure



nello studio VIS si sostiene che a incrementi infinitesimi di esposizione aumentano nei comuni in oggetto mortalità e incidenza di due-tre ordini di grandezza rispetto a tutta Europa.

Non sono stati debitamente e correttamente considerati gli "effetti confondenti (stili di vita)" e ciò può portare a notevoli distorsioni nell'interpretazione dei risultati ottenuti.

5.5 Perché Eni ha acquisito centinaia di ettari di terreno intorno al Cova? Cosa intende farci?

Risposta

Non si tratta di centinaia di ettari bensì di 70 ettari, oggi acquisiti per circa il 68% che saranno utilizzati per attività connesse a energia rinnovabile, trattamento acqua e sperimentazione di tecnologie innovative il tutto nel frame della sostenibilità ambientale e della economia circolare oltre che costituire una fascia di rispetto tra le attività della zona industriale e gli insediamenti abitati più vicini (Comune di Viggiano).

6. DOMANDE SU NAOC E SVERSAMENTI NEL DELTA DEL NIGER

6.1 Nel 2017 la comunità nigeriana di Ikebiri, rappresentata da Francis Ododo, ha intentato una causa legale presso il tribunale di Milano contro l'ENI, per una fuoriuscita di petrolio avvenuta nel 2010 e causata dalla NAOC, controllata Nigeriana dell'ENI. Le evidenze presentate da ENI stessa alla corte riconoscevano l'inquinamento dell'area e le responsabilità dell'impresa. È possibile sapere, ancor più di fronte a tale ammissione, quando ENI bonificherà l'area? Perché non è stato mai pagato il risarcimento?

Risposta

L'Area è stata bonificata in conformità alla legislazione vigente. A seguito dello sversamento, il personale NAOC ha effettuato le operazioni di bonifica dell'area interessata dall'evento. L'efficacia della bonifica è stata verificata per mezzo di specifici sopralluoghi e analisi dalle Autorità nigeriane competenti. I rilievi eseguiti hanno fornito evidenza del raggiungimento degli obiettivi di bonifica definiti dalla normativa vigente.

NAOC ha corrisposto, - in data 18 aprile 2010, a fronte di uno specifico accordo, una somma di ₦ (Naira) 2.000.000,00 per il rimborso delle spese sostenute dalla comunità Ikebiri relative al primo soccorso ("relief materials"). La comunità, successivamente all'accordo sopra richiamato, ha iniziato a richiedere il risarcimento anche di 'general damages' per i quali non sussisterebbero i presupposti per la concessione, non essendoci evidenza che sulle aree impattate dall'oil spill si svolgessero effettivamente le attività economiche menzionate dal Sig. Ododo (pesca e allevamento nell'area circostante). In considerazione inoltre delle numerose attività illecite compiute nella zona, sarebbe comunque impossibile stabilire una correlazione tra gli asseriti pregiudizi subiti dalla popolazione di Ikebiri e l'oil spill in questione.

6.2 Nel 2011, l'Environmental Assessment of Ogoniland dell'UNEP (Valutazione ambientale dell'UNEP riguardo l'Ogoniland) in Nigeria stima che la bonifica di questa area prenderebbe tra 25 e 30 anni. Il governo nigeriano ha annunciato che 1 miliardo di dollari sarà speso per la fase iniziale della bonifica. Quale sarà il contributo economico dell'ENI alla bonifica? quale sarà il contributo economico dell'ENI dopo la prima fase di bonifica?

Risposta

NAOC conferma il proprio supporto a SPDC JV (NNPC 55%, Shell 30%, Total 10%, Naoc 5%), alle autorità e alle comunità coinvolte per definire e attuare un programma di intervento efficace che favorisca la bonifica dei siti ed il miglioramento delle condizioni ambientali e sanitarie in Ogoniland. In base alle disposizioni governative, il costo a carico della Nigerian National Petroleum Corporation (NNPC) e delle International oil companies (IOCs) è pari al 90% della stima iniziale (1,000M\$). Il contributo Eni alla bonifica, attraverso Naoc, in qualità di partner di SPDC JV, sarà quindi pari a 45M\$ (5% della quota di partecipazione nella JV).

Il progetto prevede un Project Coordination Office (PCO), responsabile della gestione ordinaria delle attività, e il Board of Trustee, responsabile della gestione finanziaria. Il Governing Council, presieduto dal Ministro dell'Ambiente, definisce le linee di indirizzo.

A oggi, sono state avviate le attività organizzative e di coordinamento propedeutiche all'avvio delle attività on ground, tra cui:

- attività di sensibilizzazione e stakeholder engagement rivolte in particolare a mass media e comunità di Ogoni
- organizzazione di meeting e workshop dedicati, tra cui l'Ogoni Stakeholders' Meeting del 1 luglio 2017 volto a discutere l'implementazione delle attività di clean up con i rappresentanti delle comunità locali, esponenti politici locali, del settore pubblico e privato
- attività di training per dotare le comunità di competenze tecniche e coinvolgerle nelle attività di progetto
- attività dimostrativa delle tecnologie che possono essere utilizzate per bonificare l'area (raccolti 201 campioni da 11 siti nelle 4 Aree Governative interessate)
- implementazione del Programma "Health Outreach", finalizzato a raccogliere dati preliminari per uno Studio di Impatto sulla Salute (Health Impact Study) e fornire assistenza medica alle comunità locali. Dal 26 dicembre 2017 al 3 gennaio 2018, il Programma ha coinvolto 4 Aree Governative Locali di Ogoni (Tai, Eleme, Khana, Gokana), per un totale di 6.000 pazienti.

6.3 Quanto hanno speso ENI e NAOC per pagare le équipes legali incaricate di seguire il processo che coinvolge Ododo Francis Timi, rappresentante della comunità di Ikebiri contro ENI e NAOC presso la corte di Milano? Quali sono le voci di spesa relative alle attività funzionali al processo (periti, traduttori ed altro)? Quanto si stima costerà ancora il processo?

Risposta

Eni e Naoc sono state citate in giudizio presso il Tribunale di Milano e come in ogni contenzioso che le coinvolge hanno affidato le proprie difese a legali di fiducia di comprovata esperienza. In ogni caso l'ammontare delle spese legali è in linea con i compensi previsti dalle tariffe vigenti e con il valore di causa determinato dalla richiesta formulata da Ikebiri.

6.4 Perché ENI ha chiesto insistentemente alla comunità di trovare un accordo solo dopo la notifica dell'atto di citazione presso la corte di Milano? Cosa ha proposto ENI alla Comunità al fine di transigere la lite?



Risposta

La realtà dei fatti evidenzia come da marzo ad agosto 2015 - ben prima dell'atto di citazione presso il Tribunale di Milano del 5 maggio 2017 - Eni, tramite la controllata NAOC, e la comunità Ikebiri si siano incontrate e abbiano scambiato tra loro comunicazioni per concordare l'ammontare del rimborso relativo al potenziale impatto ambientale causato e giungere quindi ad una risoluzione amichevole dell'evento.

Il 24 agosto 2015 il personale NAOC con NOSDRA (National Oil Spill Detection and Response Agency), il DPR (Department of Petroleum Resources) ed i tecnici del laboratorio BGI hanno condotto una visita ispettiva congiunta (JIV - Joint Investigation Visit) nell'area interessata dallo sversamento del 2010. I tecnici del laboratorio BGI, incaricati da NAOC JV (NNPC 60%, Eni, 20%, Oando 20%), hanno campionato il terreno, i sedimenti e le acque superficiali ed eseguito le analisi chimiche sotto la supervisione degli Enti di Controllo. La metodologia di campionamento usata da BGI è stata quindi approvata dalle Autorità Competenti come richiesto dalle linee guida EGASPIN (parte VIII F - Gestione e bonifica di terreni contaminati). Ramboll (parte terza nel procedimento di Milano) dichiara che il campionamento di verifica eseguito nel 2015 dal laboratorio BGI, per conto di NAOC, è stato eseguito secondo quanto richiesto da EGASPIN ed in conformità agli standard e alle best practices internazionali (ASTM).

Anche a fronte dei risultati - che non hanno evidenziato tracce di una contaminazione residua da idrocarburi superiore ai valori tabellari dalla normativa nigeriana - NAOC ha comunque proseguito la ricerca di una soluzione amichevole che venisse incontro alle richieste della comunità. Purtroppo le richieste di risarcimento dalla comunità non erano provate e si estendevano su aree al di fuori della parte interessata dall'oil spill del 5 aprile 2010.

Coerentemente con l'approccio basato sul rispetto e la cooperazione con tutti gli stakeholders presenti sul territorio in cui Eni opera "dual flag", nel periodo in cui erano in corso le discussioni sul riconoscimento del rimborso, Eni ha definito e realizzato iniziative sociali presso la comunità Ikebiri riguardanti progetti infrastrutturali e di accesso all'energia.

6.5 In relazione agli antecedenti relativi al processo che coinvolge la comunità Ikebiri in Nigeria, quali attività ENI ritiene di dover porre in essere per evitare che in futuro altre comunità in altre aree la citino in giudizio?

Risposta

Eni considera la sicurezza uno dei temi più rilevanti della sostenibilità di un'azienda e promuove azioni sulla sfera comportamentale e di processo, oltre che azioni per migliorare la preparazione e la risposta alle emergenze.

Eni in Nigeria garantisce l'integrità dei propri asset attraverso un programma di interventi strutturato e consolidato che include attività periodiche di prevenzione, manutenzione, controllo e valutazione del rischio - in collaborazione con le autorità e in conformità alla legislazione nazionale e agli standard internazionali. Le attività includono:

- Monitoraggio della rete di corrosione interna ed esterna
- Protezione della pipeline tramite trattamento chimico anticorrosivo
- Monitoraggio e manutenzione dei sistemi di protezione catodica



- Sostituzione di pipeline e flowline danneggiate
- Mappatura dei punti che presentano rischi di perdita
- Rimozione di vecchie clampe
- Adozione delle migliori tecniche di riparazione (ad es. per rivestimenti della pipeline, saldatura, etc)
- Manutenzione programmata di impianti e flowstation
- Studi e valutazioni di rischio (ad es. sui danni causati da corrosione)

Nel corso degli ultimi anni, circa il 10% degli oil spill sono imputabili a cause operative, a dimostrazione dell'impegno che Eni, tramite la controllata NAOC, dedica ai temi dell'asset integrity e process safety. Nel 2017, il numero di oil spills operativi è diminuito del 74% rispetto al 2014 (74 casi nel 2014 VS 19 nel 2017) e i volumi sversati sono diminuiti del 50% rispetto al 2014 (533 bbl nel 2014 VS 268 bbl in 2017).

Eni in Nigeria ha adottato inoltre un sistema di gestione della Sicurezza di Processo con l'obiettivo di prevenire e mitigare i rischi di incidente significativo attraverso l'applicazione di elevati standard gestionali e tecnici lungo le fasi di gap analysis, pianificazione, implementazione, monitoraggio e follow up. Grazie all'applicazione e al rispetto delle procedure in materia di process safety, nell'ultimo biennio gli indicatori relativi al numero di Perdite di Contenimento Primario (Loss Of Primary Containment - LOPC) per cause operative per il TIER 1 e TIER 2 sono sensibilmente migliorati (TIER 1 2017 VS 2016: - 91%; TIER 2 2017 VS 2016: - 64%). Eni, tramite la controllata NAOC, svolge infine attività volte a sensibilizzare lo staff sull'importanza di prevenire e contenere gli spill operativi (HSE Leadership Visits + Safety Talks), favorendo una cultura della sicurezza per se' e per i territori che ci ospitano.

Per ciò che riguarda le azioni di risposta in caso di evento di oil spill, Oil Spill Contingency Plan di NAOC definisce le linee guida per gestire al meglio gli sversamenti di greggio e le successive operazioni di bonifica sulla base di quanto richiesto dall'EGASPIN - legislazione ambientale Nigeriana (Section B - Oil Spill Contingency Plan). La conformità delle procedure sviluppate da NAOC è valutata con esito positivo dal RINA - ente terzo di certificazione - in quanto aderenti agli standard definiti dalla Società. Le procedure operative di NAOC da applicare a seguito di uno sversamento sono differenti a seconda delle quantità di greggio sversato e della tipologia di area impattata. Sono definiti n. 3 livelli di severità (Tiers) - il maggior numero di eventi è gestito con mezzi di primo intervento di proprietà (o di terzi) disponibili nel immediato, per le situazioni più critiche è richiesto supporto ad associazioni internazionali come OSRL in grado di intervenire altrettanto efficacemente e velocemente.

6.6 La normativa nigeriana obbliga le imprese responsabili a bonificare i siti da loro inquinati, anche a se lo sversamento dipende da sabotaggio o oil bunkering. Migliaia di siti sono ancora inquinati. Che misure ENI prevede di mettere in atto per la bonifica dei siti la cui contaminazione è correlata alle attività di NAOC/ENI in Nigeria?

Risposta

Come è prassi, in caso di evento di sversamento (di qualsiasi natura: sabotaggio o bunkering) a seguito del sopralluogo e della riparazione della perdita, NAOC si attiva immediatamente per la pulizia dell'area impattata. Il tipico approccio prevede il recupero manuale (o con mezzi adeguati) del petrolio libero, la raschiatura del suolo contaminato, lo smaltimento dei rifiuti, la ripulitura del



sito fino a che non vi sia più lucentezza. I residui di petrolio e la vegetazione raccolta durante la bonifica vengono smaltiti attraverso il coinvolgimento di contrattisti specializzati alla movimentazione e al trattamento di materiale pericoloso. La buona riuscita di tale operazione è certificata dalle autorità locali attraverso la PCI (Post Clean up Inspection) – verifica visiva ed attraverso campioni in laboratorio della conformità dell'operazione eseguita. Nel caso in cui i risultati di laboratorio diano risultati non allineati alle aspettative (legislazione locale EGASPIN di riferimento) si procede a una vera e propria bonifica del terreno contaminato.

La bonifica avviene con la tecnologia consolidata della RENA (Remediation by Enhanced Natural Attenuation – best available technology). Attualmente NAOC sta lavorando alla bonifica di 7 siti, avendone completati 6 lo scorso anno. Dettagli ulteriori sul processo di gestione degli oil spill sono recuperabili sul sito internet di NAOC. NAOC infatti agisce ormai da anni in totale trasparenza, divulgando sul proprio sito tutti i dettagli degli spill ed in generale le azioni intraprese per la protezione del ambiente.



AZIONISTA MARCO BAVA

1. E' in corso a Milano il processo con imputati

Descalzi, nella sua qualità di Direttore Generale della Divisione Exploration & Production di Eni dal luglio 2008

- tenendo personalmente contatti con Emeka Obi e con gli operativi di Eni in Nigeria Casula e Armanna ed essendo informato della richiesta di commissioni;
- ricevendo da Bisignani indicazioni circa i comportamenti da tenere nella trattativa;
- concordando con il suo omologo Malcom Brinded di Shell il prezzo dell'affare, nella misura di 1,3 miliardi di dollari, e, successivamente, fino alla conclusione dell'affare, coordinando con il medesimo Brinded la posizione delle due società Eni e Shell; tenendo costantemente informato Scaroni dell'evoluzione delle trattative e del ruolo di Etete;
- incontrando, insieme a Scaroni, il presidente Jonathan per definire l'affare;

Casula nella sua qualità di responsabile Eni per le attività operative e di business nell'Africa sub-sahariana, con base in Nigeria:

- sottoscrivendo, per conto di NAE, gli impegni con Obi e raccordandosi costantemente con quest'ultimo nel corso della trattativa fino ad epoca prossima alla stipulazione dei "resolution agreement";
- riportando a Descalzi;
- tenendo contatti operativi con il suo omologo in Shell Peter Robinson e organizzando riunioni con dirigenti Shell presso la propria abitazione in Nigeria per discutere i termini dell'affare e il pagamento di commissioni a intermediari e pubblici ufficiali;
- partecipando alle riunioni svoltesi presso gli uffici dell'Attorney General in Abuja (Nigeria) dal 18 al 25 novembre 2010, presenti l'Attorney General Adoke Bello e Alhaji Abubaker Alyiu, nelle quali si concordavano le condizioni economiche dell'affare (1,3 mld);
- partecipando al successivo incontro con Dan Etete a Milano nella notte tra il 30 novembre e il 1° dicembre 2010, presenti Obi e Agaev, per la definizione delle questioni riguardanti le commissioni a Obi;
- preparando con Obi e Descalzi l'incontro del 13 agosto 2010 ad Abuja con il presidente Jonathan relativo all'affare OPL245 e partecipando ad un successivo incontro con il predetto Jonathan in data 22 febbraio 2011;
- coordinandosi con Armanna;
- sovrintendendo alle attività del team negoziale Eni fino alla redazione dei testi dei "resolution agreement";
- venendo informato dei movimenti del denaro successivi alla stipula dei "resolution agreements";

Armanna nella sua qualità di senior advisor di NAOC (Nigerian Agip Oil Company) e Vice President per Eni attività upstream subsahariane

- tenendo i rapporti, sin dall'inizio, con Obi ed Etete, avendo piena conoscenza della destinazione di gran parte delle somme versate da Eni agli sponsor politici

- dell'operazione e degli accordi per la retrocessione di somme significative ai dirigenti delle società Eni e Shell;
- informando Bisignani dell'andamento delle trattative e ricevendo indicazioni circa i comportamenti da tenere;
 - incontrando in più occasioni l'Attorney General Muhammed Adoke Bello e discutendo con il medesimo la questione delle commissioni agli intermediari;
 - partecipando alle riunioni presso l'Attorney General dal 18 al 25 novembre 2010, presenti l'Attorney General Adoke e Alhaji Abubaker, nelle quali si concordavano le condizioni economiche dell'affare (1,3 mld);
 - ricevendo da Adoke, nel dicembre 2010, l'indicazione circa lo schema negoziale da ultimo effettivamente adottato e incentrato su un ruolo attivo del governo nigeriano (FGN) che in base agli accordi avrebbe riallocato la licenza OPL245 a favore di Eni e Shell e ricevuto il pagamento della "consideration" di €1.092.040.000 destinata a Etete;
 - coordinandosi con Falcioni e Bajo Oyo per l'ulteriore trasferimento del denaro versato da Eni sul conto del governo nigeriano presso JP Morgan Chase Londra e ricevendo successivamente da Bajo Oyo la somma di €917.952 con la falsa causale "eredità Armanna";

Pagano, nella sua qualità di managing director di NAE:

- sottoscrivendo per conto di NAE l'offerta presentata in data 30 ottobre 2010 alla banca Raffeisen, advisor di Obi, per l'acquisto del 100% del "participating interest" di Malabu nell'OPL245 a fronte dei seguenti pagamenti: \$207.960.000 a favore del governo nigeriano a titolo di signature bonus e \$1.053.000.000 direttamente a Malabu;
- partecipando a riunioni con dirigenti Shell presso l'abitazione di Casula in Nigeria per discutere i termini dell'affare e il pagamento di commissioni a intermediari e pubblici ufficiali;
- partecipando all'incontro con il presidente Jonathan in data 22 febbraio 2011;
- sottoscrivendo, per conto di NAE, il FGN Resolution Agreement del 28 aprile 2011.

Che provvedimenti sono stati presi sugli imputati?

L'Eni si costituirà parte civile?

Risposta

Nessun provvedimento è stato preso nei confronti dei manager di Eni imputati nel procedimento. La posizione che il Consiglio di Amministrazione ha avuto più volte modo di esprimere, anche sulla base dei risultati delle indagini indipendenti condotte, è quella di massima fiducia nella correttezza dell'operato della società, del suo Amministratore Delegato e dei suoi manager in relazione alla transazione OPL 245. Si richiamano, in particolare, i comunicati stampa dell'8 e 28 febbraio e del 20 dicembre 2017. La scelta dell'ing. Casula, successiva alla notifica all'interessato, nell'aprile 2018, di un avviso di garanzia per il diverso procedimento afferente il Congo, di chiedere una aspettativa per potersi concentrare sulla propria difesa è una scelta personale che la società rispetta ma che non modifica la posizione ribadita più volte dal Consiglio di Amministrazione.

Eni nel procedimento è stata rinviata a giudizio ai sensi del D. Lgs. 231/2001 come riportato a pagina 211 della Relazione Finanziaria Annuale 2017.



2. L'Eni chiude il primo trimestre con un utile netto pari a 946 milioni di euro (-2%) e un utile netto adjusted di 978 milioni (+31%). Nel primo trimestre 2018 l'utile operativo adjusted si è attestato a 2,38 miliardi (in crescita del 30%) ed è stato trainato, spiega la nota dell'Eni, dalla "solida performance del settore esplorazione e produzione che registra un incremento del 47%, beneficiando del rafforzamento dello scenario petrolifero, peraltro attenuato dal cambio (+8% l'incremento delle quotazioni in euro del marker Brent, +24% la quotazione in dollari) e della crescita produttiva". Il settore gas and power ha conseguito un utile operativo adjusted di 0,3 miliardi, in linea con il primo trimestre 2017 "per effetto della positiva performance del business GNL (vendite +35% a 2,7 miliardi di metri cubi) che ha beneficiato di maggiori margini e volumi grazie all'integrazione con l'upstream, nonché di ulteriori azioni sui contratti long-term in grado di assorbire l'effetto legato ai proventi una tantum registrati nel 2017". Il settore Raffinazione-marketing e Chimica ha registrato una flessione del 59% dell'utile operativo "a causa dello scenario particolarmente sfavorevole, i cui effetti sono stati parzialmente assorbiti da iniziative di ottimizzazione e di efficienza e dalla migliorata performance impiantistica": nella chimica, in particolare, il gruppo paga anche la flessione dei margini del polietilene, condizionati dall'eccesso di offerta proveniente dai mercati medio orientali. Nel primo trimestre 2018 l'Eni ha raggiunto una produzione di idrocarburi pari a 1,867 milioni di barili al giorno, in crescita del 4% rispetto allo stesso periodo dello scorso anno. La performance, spiega la nota dell'Eni, riflette il contributo dei ramp-up (la progressione della produzione, ndr) dei progetti del 2017 in particolare in Angola, Egitto, Ghana e Indonesia e degli start-up 2018 (per un contributo complessivo di 238 mila barili al giorno), nonché l'ingresso nei due "Concession Agreement offshore" in produzione di Lower Zakum (5%) e Umm Shaif/Nasr (10%) negli Emirati Arabi Uniti. Questi fattori, però, sono stati da altre voci come le fermate programmate in Algeria, il rallentamento dell'attività in Venezuela, nonché il declino di giacimenti maturi. Escludendo l'effetto prezzo nei contratti Psa (Production sharing agreement), inoltre, la produzione è in crescita del 4,4%. In particolare, la produzione di petrolio è stata di 885 mila barili al giorno, con una crescita di 53 mila barili, pari al 6,4%, rispetto al primo trimestre 2017 dovuta ai ramp-up del periodo parzialmente compensati dall'effetto prezzo e dalle fermate programmate. La produzione di gas naturale è stata di 152 milioni di metri cubi al giorno con una crescita di 3 milioni, pari al 2% rispetto al primo trimestre del 2017 per effetto dei ramp-up produttivi parzialmente compensati dal declino di giacimenti maturi. Per quanto riguarda l'intero 2018, l'Eni conferma la revisione al rialzo del 4% per la produzione, corrispondente a un livello di circa 1,9 milioni di barili al giorno. L'incremento sarà sostenuto dal ramp-up degli avvii 2017 in particolare in Egitto, Indonesia e a Kashagan, dagli start-up di nuovi progetti in particolare in Angola e Ghana, dalla stabilizzazione di Goliat (Norvegia) e dal contributo dell'iniziativa negli Emirati Arabi, in parte compensati prevalentemente dai declini delle produzioni mature. Ecco come, Claudio Descalzi, ha commentato i conti del gruppo: "Nel primo trimestre i risultati economici e finanziari di Eni "sono stati eccellenti, migliorando in misura più che proporzionale rispetto allo scenario petrolifero. Rispetto al primo trimestre 2017, con un incremento del prezzo Brent in euro dell'8%, l'utile operativo adjusted di gruppo è aumentato del 30%, mentre la generazione di cassa da risultato è cresciuta del 22%". Questi risultati, ha aggiunto, "sono stati ottenuti principalmente grazie alle maggiori produzioni di idrocarburi, che hanno spinto il risultato operativo E&P con un incremento del 47%. Nel primo trimestre sono inoltre proseguite le azioni di ottimizzazione del nostro portafoglio assets con l'ingresso negli Emirati Arabi Uniti, una delle aree più



produttive al mondo, e la vendita di un ulteriore 10% del campo di Zohr in Egitto. Anche i business Mid-Downstream hanno ottenuto risultati importanti nel trimestre, nonostante uno scenario per loro meno favorevole rispetto al 2017, beneficiando delle azioni di rafforzamento e sviluppo messe in campo negli ultimi 3 anni. In particolare il GNL ha conseguito risultati di rilievo, frutto dell'accresciuta integrazione con le altre attività' di gruppo. Sulla base di questi risultati e della strategia annunciata con il Piano 2018-2021, confermo per il 2018 l'obiettivo di una cash neutrality a un prezzo del Brent pari a 55\$ al barile". L'utile operativo e l'utile netto adjusted sono ottenuti escludendo dall'utile operativo e dall'utile netto reported gli special item e l'utile/perdita di magazzino, nonché, nella determinazione dell'utile netto dei settori di attività, gli oneri/proventi finanziari correlati all'indebitamento finanziario netto. Ai fini della determinazione dei risultati adjusted dei settori, sono classificati nell'utile operativo gli effetti economici relativi agli strumenti finanziari derivati attivati per la gestione del rischio connesso all'esposizione dei margini industriali e dei debiti e crediti commerciali in valuta ai movimenti dei tassi di cambio e le relative differenze di cambio di traduzione. L'effetto fiscale correlato alle componenti escluse dal calcolo dell'utile netto adjusted è determinato sulla base della natura di ciascun componente di reddito oggetto di esclusione, con l'eccezione degli oneri/proventi finanziari per i quali è applicata convenzionalmente l'aliquota statutory delle società italiane. **VISTI I NON BRILLANTI RISULTATI** anche in prospettiva, secondo me, non varrebbe la pena puntare più sulle energie rinnovabili piuttosto che continuare ad investire del carbon-fossile?

Risposta

Rispetto al primo trimestre 2017, in corrispondenza di un incremento del prezzo Brent in € dell'8%, l'utile operativo adjusted di Gruppo è aumentato del 30%, la generazione di cassa da risultato del 22%. Questi risultati sono stati ottenuti principalmente grazie alle maggiori produzioni di idrocarburi che hanno spinto il risultato operativo E&P con un incremento del 47%; buoni anche i risultati del business Mid-Downstream, nonostante uno scenario meno favorevole rispetto al 2017, che hanno beneficiato delle azioni di rafforzamento e sviluppo messe in campo negli ultimi 3 anni.

Positive le reazioni da parte degli analisti che seguono il titolo Eni, post pubblicazione dei risultati che sono stati ritenuti solidi. I brokers hanno apprezzato, in maniera particolare, il beat nel risultato di cassa a sostegno di una strategia che valorizza i successi esplorativi e lo sviluppo fast-track dei progetti. Apprezzati in particolare: la neutralità di cassa a \$55/bbl, la crescita della produzione e del flusso di cassa operativo, la conferma delle guidance di piano e le performance di E&P, G&P e della Chimica. Numerose le stime al rialzo del prezzo obiettivo nei giorni successivi alla pubblicazione dei risultati

Abbiamo impostato una strategia integrata di transizione energetica verso un futuro low carbon che prevede ben definiti obiettivi di riduzione delle emissioni di CO₂, un portafoglio oil&gas fondato su asset e progetti convenzionali a basso break even (i nuovi progetti in esecuzione hanno un break even inferiore a 30\$/bl di Brent), a basso impatto carbonico e lo sviluppo dei business green con investimenti complessivi superiori a €1,8 mld per il periodo 2018-21, inclusa la spesa r&d al servizio del percorso di decarbonizzazione.

3. **Gli agenti del comando provinciale della Guardia di Finanza di Roma stanno sequestrando in queste ore apparecchiature di misurazione utilizzate in numerosi depositi e raffinerie Eni in 13 regioni italiane, eseguendo un decreto emesso dal gip capitolino. Le indagini,**



coordinate dalla Procura di Roma e condotte dal Nucleo di Polizia Tributaria, hanno riguardato condotte illecite commesse in fase di estrazione dai depositi fiscali, ovvero gli impianti autorizzati a detenere e movimentare i prodotti petroliferi prima che vengano pagate le accise. Gli strumenti di misurazione sarebbero stati manomessi, nonostante fossero sigillati dall'autorità finanziaria, anche tramite alterazione informatica. Il trucco ha permesso di mettere in commercio almeno 40 milioni di litri carburante in più rispetto a quello risultanti dalla documentazione contabile: un surplus sfuggito così alla tassazione. Sono 18 le persone indagate, tra direttori e funzionari di depositi e raffinerie, a cui sono state contestate a vario titolo i reati di uso di strumenti di misura alterati, predisposizione di falsi verbali e attestazioni, abuso d'ufficio, violazioni del testo unico sulle accise. Che misure avete preso o pensate di prendere nei confronti di questi signori?

Risposta

Per quanto riguarda l'indagine della Procura di Roma, lo stato del procedimento è illustrato a pag. 211 della Relazione Finanziaria Annuale 2017.

Nel marzo 2018 è stato depositato il dispositivo della sentenza con la quale la Commissione Tributaria di I grado di Roma ha accolto il ricorso presentato da Eni avverso la contestazione di omesso versamento di accise negli anni 2007-2012 per un valore di €1,55 milioni.

Nell'aprile 2018 nell'ambito del procedimento amministrativo avviato per la riscossione delle imposte asseritamente non versate la Guardia di finanza ha notificato un Processo Verbale di Constatazione che quantifica le maggiori accise dovute per gli anni 2008-2017 in 34 milioni di euro ed i maggiori imponibili delle altre imposte connesse, imposte sul reddito ed iva, in misura tale da determinare ulteriori imposte dovute per 22 milioni di euro. Parte delle maggiori accise contestate e delle altre imposte relative è riconducibile alla stessa fattispecie per la quale la società ha vinto recentemente il ricorso in I grado presso la Commissione Tributaria Provinciale di Roma. La società ricorrerà nelle sedi opportune avverso la contestazione di omesso versamento di accise.

Nel marzo 2018 è stato notificato dalla Procura di Roma l'avviso di conclusione delle indagini preliminari inerente il procedimento penale n. 7320/2014.

Per quanto riguarda le persone indagate allo stato non vi è ancora una richiesta di rinvio. Sarà necessario attendere l'esito finale del procedimento per valutare ogni conseguente iniziativa.

4. Verrà ripreso lo scontone di anni fa su benzina e gasolio: 20 centesimi in meno al litro ma solo per il weekend?

Risposta

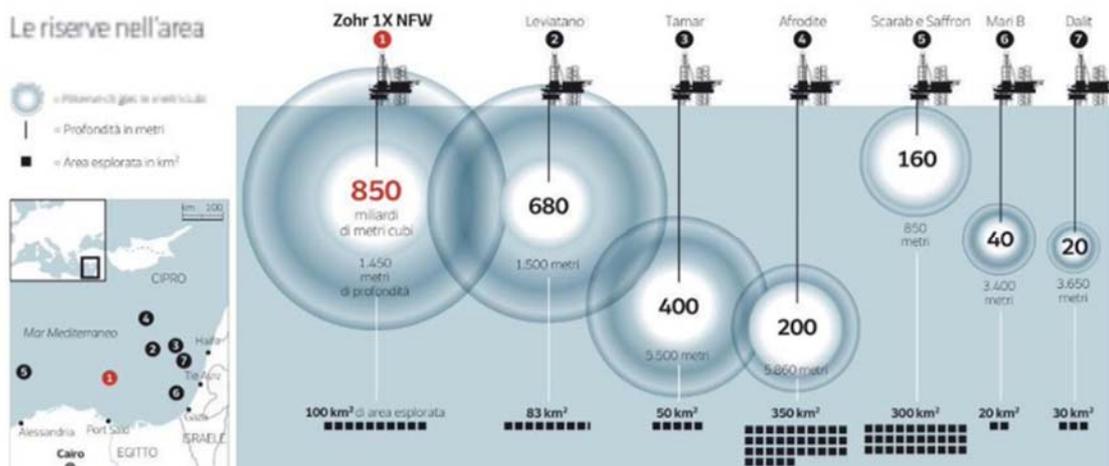
Eni al momento non prevede iniziative del tipo scontone di anni fa. L'attuale politica commerciale fa leva su altre iniziative promozionali, tra cui ad esempio il programma You&Eni, che consente di accumulare punti da spendere su premi o convertire in voucher carburante, l'offerta Ipeself con la qualità dei carburanti Eni a prezzi ancora più convenienti, l'App Eni Station + per pagare il rifornimento e ottenere l'accredito di doppi punti.

5. **ERRORI FATTURAZIONI: 7 Aprile 2017 - VENEZIA** – Eni chiede 50 mila euro a 85enne veneziana, la cifra richiesta da Eni gas per il mese di marzo a una pensionata 85enne di Venezia. Che controlli fate prima delle fatturazioni se sono plausibili o no!

Risposta

Il processo di fatturazione di Eni Gas e Luce prevede una serie di controlli, sia automatici che campionari, che vengono svolti prima dell'emissione delle fatture e che sono volti ad assicurare la completezza e l'accuratezza dei dati delle stesse. Particolare attenzione viene data a quelle fatture che presentano consumi anomali rispetto allo storico del cliente e i cui controlli sono eseguiti a tappeto. Nello specifico il caso della cliente di Venezia era stato intercettato dai nostri controlli, ma poiché il consumo fatturato derivava direttamente da dati forniti dal distributore, ai quali Eni Gas e Luce si deve attenere per la fatturazione, si è proceduto con l'emissione della bolletta. A seguito del reclamo della cliente, tuttavia, Eni Gas e Luce ha richiesto un'ulteriore verifica al distributore il quale ha successivamente rettificato il dato di misura relativo ad un cambio del contatore avvenuto in passato. Peraltro tale rettifica prevedeva comunque l'addebito di una somma che è stata tuttavia riconosciuta come prescrivibile e pertanto non richiesta in pagamento alla cliente.

6. **L'Eni ha investito nel giacimento Zhor 6 miliardi di euro. Scoperto dall'Eni nel 2015, poco prima del rapimento di Regeni, davanti alle coste dell'Egitto, il giacimento Zhor presenta un potenziale di risorse fino a 850 miliardi di metri cubi di gas in posto (5,5 miliardi di barili di olio equivalente) e un'estensione di circa 100 chilometri quadrati (la più grande scoperta di gas mai effettuata in Egitto e nel mar Mediterraneo). L'investimento complessivo della compagnia italiana sfiora i 6 miliardi di euro e può offrire un contributo fondamentale nel soddisfare la domanda egiziana di gas naturale per decenni. L'Ente italiano per gli idrocarburi, inoltre, estrae gas dal giacimento di Nooros, nel delta del Nilo, e petrolio nel deserto occidentale. Un affare irrinunciabile per il Cane a sei zampe (spesso considerato il vero ministero degli Esteri italiano), in Egitto dal 1954 e con l'intenzione di puntare molto sull'area per accrescere il proprio peso. Sulle indagini sull'omicidio Regeni, l'Eni che ruolo ha avuto?**



Risposta

Eni non ha avuto e non ha alcun titolo in merito alle attività investigative sulla morte di Giulio Regeni; tuttavia eni continua a garantire il suo massimo impegno e interessamento su questa tragica vicenda nel corso dei rapporti che porta avanti con il governo egiziano; Eni ha anche avuto modo di confrontarsi su questi temi con Amnesty International che sta promuovendo una campagna meritoria per chiedere che sia stabilita la "Verità per Giulio Regeni". Eni è impegnata costantemente a ribadire di auspicare la massima trasparenza e collaborazione tra le parti impegnate nella ricerca della verità sul caso Giulio Regeni nel quadro dei propri imprescindibili valori del rispetto della persona e di ogni essere umano come valore al centro delle proprie attività in ogni parte del mondo in cui opera.

7. Per Priolo e Basse Di Stura esistono fondi rischi per i danni ambientali ed alle persone?

Risposta

Si veda risposta alla domanda 15.

8. Qual è il futuro di Gela abbandonata a se stessa dopo una trivellazione fortemente inquinante?

Risposta

La firma del Protocollo di Intesa per il rilancio dell'area di Gela tra Eni, le Organizzazioni Sindacali, le Istituzioni e Confindustria è avvenuta il 6 novembre 2014.

Dalla firma dell'accordo fino a luglio 2017 sono stati investiti sul territorio oltre 700 milioni di euro. È un piano di sviluppo che comporta una serie di interventi tutti caratterizzati da alto contenuto tecnologico e di ricerca e a elevata sostenibilità ambientale.

In particolare le iniziative sono così articolate:

Risanamento ambientale - piano di risanamento ambientale di impianti e aree che prevede il monitoraggio, la messa in sicurezza e la bonifica della falda e dei suoli. Previsti investimenti complessivi pari a 200 milioni di euro.

Safety Competence Center (SCC) - E' un centro di competenza per la gestione di un pool interno di figure professionali da formare come esperti in materia di safety e da utilizzare per il coordinamento e la supervisione della sicurezza in attività e siti industriali Eni in Italia e nel mondo.

Bioraffineria - È in corso la conversione della raffineria di Gela in bioraffineria, affiancata da un moderno polo per la spedizione dei greggi di produzione locale e dei carburanti green prodotti nel sito. Al progetto sono destinati 260 milioni di euro. I lavori saranno ultimati entro fine 2018.

Upstream - In questo ambito sono previsti investimenti per circa 1.800 milioni di euro: nuove attività di esplorazione e produzione di idrocarburi, valorizzazione dei campi già in esercizio offshore e onshore, manutenzioni ordinarie e straordinarie sulle facilities e sui pozzi.

Chimica verde - Studio di fattibilità per la produzione di lattici partendo da prodotti naturali (Guayule) con il relativo sviluppo della filiera agricola.

Mobilità green - Studio di fattibilità per una base logistica a Gela per la distribuzione di GNL e CNG da utilizzare come carburante e/o combustibile.



9. Idem per Basse di stura?

Risposta

Si veda risposta alla domanda 15

10. Quando e come organizzeremo la raccolta dell'olio fritto per i biocarburanti?

Risposta

Il 17 maggio 2017 Eni e Conoe, il Consorzio nazionale di raccolta e trattamento degli oli e dei grassi vegetali ed animali esausti, alla presenza del Ministro dell'Ambiente e del Ministero dello Sviluppo Economico, hanno firmato un accordo per favorire e incrementare la raccolta degli oli vegetali che alimenteranno la bioraffineria Eni di Venezia e, dal 2018, quella di Gela. L'accordo consente di mettere in atto un circuito virtuoso di "Economia Circolare" che si chiude con la trasformazione, nell'ambito di impianti industriali nazionali, degli oli esausti in biocarburanti di alta qualità, valorizzando pienamente una risorsa energetica nazionale.

Con la sottoscrizione di questo protocollo, il Conoe s'impegna a invitare tutte le Aziende di rigenerazione aderenti al Consorzio a fornire a Eni l'olio esausto raccolto per immetterlo negli impianti della bioraffineria di Venezia, primo esempio al mondo di conversione di una raffineria convenzionale in bioraffineria, cioè in grado di trasformare materie prime di origine biologica in biocarburanti di alta qualità.

La capacità Eni di lavorazione di oli vegetali, con l'entrata in funzione della bioraffineria di Gela a fine 2018, sarà di circa un milione di tonnellate l'anno, pertanto Eni sarà in grado di assicurare alle Aziende aderenti al Conoe l'acquisto degli oli esausti prodotti e disponibili sul mercato nazionale, circa 65mila tonnellate nel 2016.

L'accordo prevede anche azioni congiunte Conoe - Eni per favorire la raccolta di volumi incrementali di oli esausti prodotti dall'utenza domestica, oggi quasi interamente dispersi, anche tramite accordi con le Pubbliche Amministrazioni locali e le aziende pubbliche di raccolta rifiuti.

11. TRIVELLAZIONE ARTICO: siamo coscienti dei danni ambientali? Vale la pena?

Risposta

L'artico offshore è una delle aree meno esplorate al mondo e, dal punto di vista del potenziale minerario, è tuttora considerata da tutta l'industria come una delle aree con le maggiori potenzialità residue.

Peraltro con la definizione di "Artico" si intende una pluralità di situazioni, diverse per caratteristiche ambientali, sensibilità ed operabilità, onshore ed offshore.

In particolare Eni nell'Artico offshore è impegnata in attività operative e di produzione in aree che sono libere da ghiacci ("ice-free") durante tutto l'anno.

Ad oggi le nostre operazioni di perforazione e produzione sono concentrate in tre aree principali.

Produciamo da due campi nell'onshore e nelle acque a bassa profondità nella regione del North Slope in Alaska ed abbiamo attività di esplorazione e produzione nel Mare di Barents norvegese, dove operiamo il progetto offshore in produzione più settentrionale in assoluto.



Nella nostra policy definiamo queste aree artiche come “workable” o operabili. Le operazioni in queste aree implicano un rischio minimo. Possiamo gestire in sicurezza operazioni di routine e di emergenza attraverso il know-how e le tecnologie oggi esistenti, preservando l’ambiente in ogni suo aspetto e in collaborazione continua con le comunità locali. Inoltre Eni opera soltanto nei periodi dell’anno in cui è minimizzato l’effetto sull’habitat marino e sono garantite le modalità in situ specifiche di conservazione della biodiversità.

Fatte salve queste premesse l’attrattività complessiva delle attività in aree artiche è quindi funzione da una parte delle dinamiche economiche (rapporto prezzi, costi) e dall’altra degli aspetti di effettiva sostenibilità ambientale e sociale dei progetti.

Eni in questi casi ha piena consapevolezza di operare in zone sensibili e remote che rendono necessario un maggiore impegno in termini di sicurezza ed applica quindi una attenta analisi dei rischi, l’impiego di tecnologie all’avanguardia e la selezione di personale altamente specializzato, facendo leva su oltre 30 anni di esperienza operativa in ambienti estremi.

12. Avete fatto o farete sperimentazioni e/o investimenti nell'elettrodialisi che è un processo per cui, applicata una differenza di potenziale, si ottiene l'allontanamento dei sali dalle soluzioni saline grazie all'impiego alternato di membrane cationiche e anioniche poste all'interno di una vasca e consententi rispettivamente il passaggio dei soli ioni positivi e dei soli ioni negativi? Applicando alle estremità di una cella una corrente continua con un certo differenziale, gli ioni positivi attraverseranno la membrana cationica, mentre gli ioni negativi attraverseranno la membrana anionica. Al termine del processo risulterà che alcuni scomparti saranno dissalati, mentre altri saranno arricchiti o di solo catione o di solo anione. Pertanto il solvente, l'acqua pura trattandosi di soluzioni acquose, risulterà presente a scomparti alternati. L'elettrodialisi viene condotta in reattori (o celle) elettrolitiche dette celle di elettrodialisi. La tensione delle celle di elettrodialisi generalmente ha un valore elevato, può arrivare anche a centinaia di volt.

Risposta

La tecnologia di elettrodialisi è stata studiata nel nostro Centro per le Energie Rinnovabili di Novara per depurare le acque provenienti dal processo Fisher-Tropsch. Nel processo di depurazione sviluppato, in collaborazione con l’Università di Milano (dipartimento di elettrochimica) abbiamo sviluppato anche un brevetto. La tecnica è onerosa e quindi può essere applicata come operazione di finitura dopo che l’acqua è stata depurata con tecniche meno costose.

13. MANCA IL TESTO DELLA DOMANDA

14. Quanto è stato investito per la fusione ad idrogeno e per il Donegani?

Risposta

Per quanto riguarda gli investimenti sulla fusione, Eni ha recentemente sottoscritto un accordo con uno spin-off del Massachusetts Institute of Technology (Commonwealth Fusion Systems, CFS), per l’acquisizione di una quota del capitale di CFS per sviluppare il primo impianto che produrrà energia grazie alla fusione. Contestualmente, Eni ha sottoscritto un accordo con MIT che consentirà alla società di svolgere congiuntamente programmi di ricerca sulla fisica del plasma, sulle tecnologie



dei reattori a fusione, e sulle tecnologie degli elettromagneti di nuova generazione. L'investimento iniziale è previsto in \$50 milioni.

Per quanto riguarda gli investimenti fatti all'Istituto Donegani su Energie Rinnovabili e Ambiente, dal 2009 sono stati investiti 257 M€.

15. Quando e come verrà risanato BASSE DI STURA a Torino?

Risposta alle domande 7, 9 e 15

Con riferimento al sito di Priolo sono stati accantonati fondi rischi riferiti essenzialmente agli interventi di bonifica ambientale, in corso di esecuzione, definiti secondo le prescrizioni stabilite dalle autorità competenti. Il sito di Basse di Stura non è riferibile ad Eni.

16. Avete intenzione di fare le assemblee video trasmesse via internet e con voto elettronico?

Risposta

Eni ha recepito nel proprio statuto i meccanismi introdotti dalla direttiva europea sui diritti degli azionisti, anche quello relativo alla partecipazione all'assemblea con mezzi di telecomunicazione e al voto in via elettronica in conformità con le leggi e le disposizioni regolamentari in materia, se previsto nell'avviso di convocazione. Al momento questa disposizione non ha trovato applicazione.

17. Avete intenzione di certificarvi Benefit Corporation ed ISO 37001?

Risposta

Ad oggi Eni non ha previsto di conseguire la certificazione B Corporation ma la creazione di un beneficio comune nelle comunità dei Paesi di presenza è un obiettivo ampiamente condiviso e concretamente perseguito dall'azienda. Il supporto allo sviluppo socio economico dei Paesi di operatività e la tutela dell'ambiente, sono infatti da sempre le prerogative di Eni e rientrano nella strategia di business integrata che negli anni è stata definita. Per rafforzare il contributo allo sviluppo dei Paesi Eni sta concentrando il proprio impegno sul monitoraggio degli impatti socio economici delle proprie attività. In questa direzione Eni da un lato fa riferimento ai requisiti degli indici di sostenibilità più rappresentativi della strategia aziendale come il CDP e FTSE4good e dall'altro si avvale di strumenti come la verifica di conformità alla Linea Guida UNI ISO 26000 che definisce i principi e le tematiche prioritarie da seguire per agire in maniera socialmente responsabile. In particolare per rafforzare il suo approccio alla responsabilità sociale Eni ha sviluppato e implementato un Sistema normativo per gestire le tematiche di sostenibilità in linea con linee guida e standard internazionali, tra cui la ISO 26000. Sulla base del sistema normativo emanato a livello centrale, 23 consociate/distretti Eni hanno definito un proprio sistema locale/procedure di gestione della sostenibilità. In queste consociate, benchè la ISO 26000 al momento non sia certificabile, Eni dal 2015 ha avviato un processo di verifica di conformità alla ISO 26000 del Sistema di Gestione di Sostenibilità implementato. Tale verifica, svolta da un ente terzo (RINA), ha l'obiettivo di valutare in che misura una consociata/distretto Eni integra la responsabilità sociale in tutte le sue attività connesse al business e opera in conformità a quanto raccomandato e indicato nella ISO 26000. Sulla base dei risultati delle verifiche, tenendo conto



delle aree di miglioramento individuate, a partire dal 2017, sono stati avviati Piani di Azione in un'ottica di miglioramento continuo.

Con riferimento, invece, alla norma ISO 37001 "Antibribery Management Systems", si evidenzia che Eni SpA è stata la prima società italiana ad aver ricevuto tale certificazione in data 10 gennaio 2017. Infine, a dicembre 2017 anche l'audit di sorveglianza, previsto dalla norma ISO, si è concluso con esito positivo.

18. Avete intenzione di realizzare iniziative in favore degli azionisti come i centri medici realizzati dalla BANCA D'ALBA?

Risposta

Allo stato attuale non sono previste iniziative in favore degli azionisti analoghe ai centri medici realizzati dalla Banca D'Alba, che è una società cooperativa per azioni.

19. A quanto sono ammontati i fondi europei per la formazione e per cosa li avete usati?

Risposta

Eni non utilizza i fondi europei per la formazione.

20. Avete in progetto nuove acquisizioni e/o cessioni?

Risposta

I nostri obiettivi di crescita nel piano quadriennale sono organici e quindi non dipendono da acquisizioni. Quanto alle dismissioni, nel periodo 2018-21 prevediamo cessioni per 1,5 mld € essenzialmente riferite alla diluzione di quote nelle recenti scoperte esplorative in applicazione del nostro "dual exploration model" che dal 2013 ha contribuito con una generazione di cassa organica pari a 10,3 mld \$. Le dismissioni sono finalizzate ad ottimizzare il nostro portafoglio. Con riferimento alle acquisizioni continuiamo a monitorare il mercato ed eventuali opportunità che dovessero emergere saranno valutate in coerenza con la nostra strategia e i nostri criteri finanziari.

21. Il gruppo ha cc in paesi black-list?

Risposta

Di seguito l'elenco dei conti aperti in Paesi attualmente sottoposti a sanzioni finanziarie internazionali (così come pubblicato sul sito web del Ministero dell'Economia e delle Finanze).

[Paesi Black List](#)

CONGO
CROATIA
EGYPT
IRAN
IRAQ
MONTENEGRO
MYANMAR



RUSSIA
SLOVENIA
UKRAINE
LIBIA

Di seguito l'elenco dei conti aperti in Paesi e territori non cooperativi e/o a fiscalità privilegiata:

[Paesi Black List](#)

UAE (United Arab Emirates).

22. Avete intenzione di trasferire la sede legale in Olanda e quella fiscale in GB? Se lo avete fatto come pensate di comportarvi con l'uscita della GB dall'EU?

Risposta

Eni non sta considerando alcuna ipotesi di delocalizzazione.

23. Avete intenzione di proporre le modifiche statutarie che raddoppiano il voto?

Risposta

Il Consiglio di Amministrazione ha esaminato l'eventuale introduzione in statuto del voto maggiorato e ha deciso di non formulare alcuna proposta all'Assemblea su questo aspetto.

24. Avete call center all'estero? se si dove, con quanti lavoratori, di chi è la proprietà?

Risposta

Nell'ambito del mercato retail (famiglie, P.IVA e piccole imprese) Eni Gas e Luce si avvale di call center esterni per le attività di gestione clienti (numero verde/servizio clienti) e di vendita (teleselling outbound).

In particolare, per la gestione clienti collaboriamo con 3 primari operatori del settore, selezionati nel tempo attraverso processi di gara, che utilizzano complessivamente 8 call center dislocati sull'intero territorio italiano.

Infine in ambito retail oil Italia e smart mobility, Eni si avvale di medesimi operatori italiani di call center legati agli stessi contratti di eni gas e luce.

25. Siete iscritti a Confindustria? Se si quanto costa? Avete intenzione di uscirne?

Risposta

Eni S.p.A. e le società controllate italiane aderiscono al sistema Confindustria. Nel 2017 sono stati riconosciuti contributi per un totale di 5,4 milioni di euro (di cui 1,6 milioni di euro per le Associazioni Confindustriali Territoriali, a seguito di una specifica Convenzione Nazionale, e 3,8 milioni di euro per le Associazioni di Categoria quali Federchimica, Assomineraria, Unione Petrolifera, ecc.). Eni non ha intenzione di uscire dal sistema di rappresentanza Confindustriale.

26. Come è variato l'indebitamento e per cosa?

Risposta

L'indebitamento finanziario netto al 31 dicembre 2017 è pari a €10,9 mld con una riduzione di €3,9 mld (-26%) rispetto al 2016. La variazione dell'indebitamento finanziario netto è stata influenzata positivamente dalla gestione e dalla finalizzazione delle dismissioni relative al Dual Exploration Model e di asset minori tra i quali le attività retail in Belgio relative al settore G&P.

In particolare, il flusso di cassa netto da attività operativa è stato di €10.117 milioni, mentre gli incassi da dismissioni sono stati pari a €5.455 milioni e hanno riguardato principalmente la cessione dell'interest del 25% dell'Area 4 in fase di sviluppo nell'offshore del Mozambico, la cessione del 40% dell'asset Zohr in Egitto e la cessione del 100% del capitale sociale di Eni Gas & Power NV e della sua controllata Eni Wind Belgium NV.

I principali flussi in uscita hanno invece riguardato gli investimenti tecnici (€8.681 milioni) e il pagamento del saldo dividendo 2016 e dell'acconto dividendo 2017 agli azionisti Eni di €2.880 milioni.

Il leverage – rapporto tra indebitamento finanziario netto e patrimonio netto comprese le interessenze di terzi – è stato pari allo 0,23 al 31 dicembre 2017 in riduzione rispetto al 31 dicembre 2016 (0,28) per effetto principalmente della flessione dell'indebitamento finanziario netto, che è stata in grado di assorbire la riduzione di €5 miliardi del total equity dovuta alle differenze negative di cambio da conversione dei bilanci delle controllate aventi principalmente il dollaro come valuta funzionale (€5.573 milioni) e al pagamento dei dividendi agli azionisti Eni, parzialmente compensati dal risultato di periodo.

Il gearing – rapporto tra indebitamento finanziario netto e capitale investito netto – è pari a 0,18, in riduzione rispetto allo 0,22 del 31 dicembre 2016.

Di seguito un dettaglio della variazione nella composizione dell'indebitamento finanziario netto, come riportato a pag. 73 della Relazione finanziaria Annuale 2017.

	(€ milioni)	31 dicembre 2017	31 dicembre 2016	Var. ass.
Debiti finanziari e obbligazionari		24.707	27.239	(2.532)
<i>Debiti finanziari a breve termine</i>		4.528	6.675	(2.147)
<i>Debiti finanziari a lungo termine</i>		20.179	20.564	(385)
Disponibilità liquide ed equivalenti		(7.363)	(5.674)	(1.689)
Titoli held for trading e altri titoli non strumentali all'attività operativa		(6.219)	(6.404)	185
Crediti finanziari non strumentali all'attività operativa		(209)	(385)	176
Indebitamento finanziario netto		10.916	14.776	(3.860)
Patrimonio netto comprese le interessenze di terzi		48.079	53.086	(5.007)
Leverage		0,23	0,28	(0,05)
Gearing		0,18	0,22	(0,04)

27. A quanto ammontano gli incentivi incassati come gruppo suddivisi per tipologia ed entità?

Risposta

Nell'esercizio 2017 Eni SpA ha incassato contributi per ca €1,7 milioni relativi principalmente all'attività di formazione con un contributo erogato da Fondoimpresa per ca. €1 milione.



28. Da chi è composto l'odv con nome cognome e quanto ci costa?

Risposta

Per espressa previsione del Modello 231, l'Organismo di Vigilanza di Eni SpA è composto da sette componenti, di cui tre esterni e quattro interni (nel meccanismo decisionale dell'Organismo di Vigilanza, le previsioni del Modello 231 garantiscono la prevalenza ai voti espressi dai componenti esterni). I componenti esterni sono: il Dott. Attilio Befera (Presidente dell'OdV), il Prof. Claudio Varrone ed il Prof. Ugo Draetta. I componenti interni sono: il Senior Executive Vice President Direzione Affari Legali (Marco Bollini), l'Executive Vice President Direzione Compliance Integrata (Luca Franceschini), l'Executive Vice President Legislazione e Contenzioso del Lavoro (Domenico Noviello) e il Senior Executive Vice President Internal Audit (Marco Petracchini). I costi annui connessi ai compensi dell'OdV ammontano complessivamente a 390.000 euro.

29. Quanto costa la sponsorizzazione il Meeting di Rimini di CI ed EXPO 2015 o altre? Per cosa e per quanto?

Risposta

Nel 2017 Eni ha sponsorizzato il Meeting di Rimini per un importo pari a 185 K€, ridotto rispetto all'anno precedente in relazione ad un diverso perimetro delle attività di allestimento gestite direttamente da eni.

Il Meeting, che dal 1980 si svolge ogni anno a Rimini nell'ultima settimana di agosto, è ormai un importante appuntamento non solo per il mondo e la cultura cattolica. Coinvolge personalità delle più svariate estrazioni su tematiche sociali – politiche – culturali – imprenditoriali.

Nel 2017, il Meeting di Rimini ha registrato una affluenza di 800.000 visitatori, 21.923 like su Facebook, 11.400 followers su twitter, 6.008 seguaci su Instagram. 130.000 mq allestiti con circa 2.700 volontari, 118 convegni, 17 mostre didattiche, 14 spettacoli, circa 300 testate giornalistiche nazionali e internazionali presenti, circa 400 passaggi televisivi nel mese di agosto sulle principali emittenti, circa 1.160 minuti di servizi radio e televisivi nel mese di agosto sulle principali emittenti televisive e sui principali siti di informazione nazionale, oltre 130 partner e sponsor.

30. Potete fornirmi l'elenco dei versamenti e dei crediti ai partiti, alle fondazioni politiche, ai politici italiani ed esteri?

Risposta

Eni non effettua versamenti ad alcun soggetto politico.

31. Avete fatto smaltimento irregolare di rifiuti tossici?

Risposta

No.

32. Qual è stato l'investimento nei titoli di stato, GDO, titoli strutturati?

Risposta

A fine 2017 l'investimento in titoli di Stato ammontava a €1.212 mln.

Eni non investe in GDO e titoli strutturati.

Di seguito il dettaglio della suddivisione tra i titoli di Stato classificati come "destinati al trading" (€1.022 mln) e quelli classificati come "disponibili per la vendita" (€190 mln).

(€ milioni)	31.12.2017	31.12.2016
Titoli quotati emessi da Stati Sovrani	1.022	996
Altri titoli	4.990	5.170
	6.012	6.166

Riferimento: Relazione Finanziaria Annuale 2017 Nota 9 "Attività finanziarie destinate al trading. pag 158

(€ milioni)	31.12.2017	31.12.2016
Titoli non strumentali all'attività operativa		
Titoli quotati emessi da Stati Sovrani	190	210
Titoli quotati emessi da Istituti finanziari	17	28
	207	238

Riferimento: Relazione Finanziaria Annuale Nota 10 "Attività finanziarie disponibili per la vendita pag 159

Ulteriori dettagli sono reperibili a pag. 158, 159 e 160 della Relazione Finanziaria Annuale 2017.

33. Quanto è costato lo scorso esercizio il servizio titoli? e chi lo fa?

Risposta

Salvo quanto concerne il servizio di Monte Titoli, le cui tariffe sono regolate, la Società non sostiene costi per servizi esterni in quanto la gestione del servizio titoli è effettuata da uffici della Società.

34. Sono previste riduzioni di personale, ristrutturazioni? Delocalizzazioni?

Risposta

Eni opera in Italia a fine 2017 con circa 21.000 persone in coerenza con le strategie di presenza e sviluppo delle attività del nostro paese. Il piano 2018-2021 prevede un sostanziale consolidamento dell'assetto occupazionale. Al fine di garantire il costante allineamento del portfolio di competenze posseduto dalle nostre persone anche in relazione all'evoluzione degli scenari tecnologici di riferimento, verranno realizzati piani di turnover in coerenza con il quadro normativo applicabile.

35. C'è un impegno di riacquisto di prodotti da clienti dopo un certo tempo? Come viene contabilizzato?

Risposta

A quanto noto non risultano impegni di riacquisto.

36. Gli amministratori attuali e del passato sono indagati per reati ambientali, riciclaggio, autoriciclaggio o altri che riguardano la società? Con quali possibili danni alla società?



Risposta

Non risultano indagini per reati ambientali, riciclaggio o autoriciclaggio a carico di amministratori o ex amministratori, attinenti ad attività della società.

37. Ragioni e modalità di calcolo dell'indennità di fine mandato degli amministratori.

Risposta

Per la Presidente e per gli Amministratori non esecutivi non sono previsti trattamenti di fine mandato, come riportato a pag. 18 della Relazione sulla Remunerazione 2018.

Per l'Amministratore Delegato e Direttore Generale sono previsti specifici trattamenti di fine rapporto, in relazione al mancato rinnovo o alla cessazione anticipata del proprio mandato amministrativo. Le relative indennità non sono dovute in caso di dimissioni non giustificate da una riduzione essenziale delle deleghe attribuite o in caso di licenziamento per giusta causa. I dettagli dei trattamenti previsti in caso di cessazione della carica e di eventuale risoluzione del rapporto di lavoro dirigenziale dell'Amministratore Delegato e Direttore Generale, per il nuovo mandato, sono riportate a pag.22 della Relazione sulla Remunerazione 2018.

38. Chi fa la valutazione degli immobili? Quanti anni dura l'incarico?

Risposta

Le valutazioni immobiliari vengono effettuate attraverso perizia svolta da advisor specialistici, contrattualizzati tramite gara, e che aderiscono agli standard RICS (standard internazionali che stabiliscono le direttive da seguire per le perizie).

Nel 2017 gli advisor erano 5 di cui 3 per l'Italia con contratto di durata triennale e 2 per l'estero con contratto di durata annuale.

39. Esiste una assicurazione D&O (garanzie offerte importi e sinistri coperti, soggetti attualmente coperti, quando è stata deliberata e da che organo, componente di fringe-benefit associato, con quale broker è stata stipulata e quali compagnie la sottoscrivono, scadenza ed effetto scissione su polizza) e quanto ci costa?

Risposta

Come da deliberazione assembleare del 25 maggio 2006, la società ha stipulato una copertura assicurativa D&O. La finalità della polizza è garantire la società, qualora chiamata a risponderne direttamente, o i suoi Directors e Officers da richieste di risarcimento per errori commessi dagli stessi nell'esercizio delle proprie funzioni, escluse ipotesi dolose. Destinatari sono tutti i Directors e Officers dell'Eni s.p.a. e delle società in cui Eni detiene almeno il 50% del capitale. Ai fini della copertura sono considerati Directors e Officers gli Amministratori e i soggetti che ricoprono una posizione manageriale (la definizione di assicurato in polizza è molto ampia). I termini e le condizioni sono quelle previste dallo schema internazionale di mercato (CODA Form). Il broker che ha effettuato il piazzamento è AON Spa. La compagnia leader del programma assicurativo è AIG seguita da un panel di compagnie internazionali provviste di elevato rating. La polizza, di durata annuale, ha decorrenza 1 agosto di ogni anno. Il costo della copertura al netto delle tasse ammonta a circa 1,6 milioni di dollari usa.



40. Sono state stipulate polizze a garanzia dei prospetti informativi (relativamente ai prestiti obbligazionari)?

Risposta

No, non è stata stipulata nessuna polizza a garanzia dei prospetti informativi.

41. Quali sono gli importi per assicurazioni non finanziarie e previdenziali (differenziati per macroarea, differenziati per stabilimento industriale, quale struttura interna delibera e gestisce le polizze, broker utilizzato e compagnie)?

Risposta

La risposta è illustrata alle pagine 96-100 (Rischio operation e connessi rischi in materia di HSE) della Relazione Finanziaria Annuale 2017. In aggiunta a quanto riportato si evidenzia che Eni utilizza nel mondo tutti i principali Lloyd's broker assicurativi (Aon, Marsh e Willis), in particolare il programma riassicurativo è affittato a AON UK; così come vengono utilizzate le principali compagnie assicurative/riassicurative internazionali (circa 100) provviste di un adeguato rating (generalmente minimo S&P A- o AM Best equivalente). L'attività assicurativa è presidiata da una struttura interna dedicata, che riporta al CFO, che ha il compito di rendere operativo il Programma assicurativo dell'anno, condiviso da un apposito comitato, formato dai principali Top Manager dell'Eni.

42. Vorrei sapere qual è l'utilizzo della liquidità (composizione ed evoluzione mensile, tassi attivi, tipologia strumenti, rischi di controparte, reddito finanziario ottenuto, politica di gestione, ragioni dell'incomprimibilità, quota destinata al TFR e quali vincoli, giuridico operativi, esistono sulla liquidità)

Risposta

A fine 2017, Eni detiene Attivi finanziari per € 13,8 mld (€ 12,5 mld nel 2016).

La decisione di incrementare le disponibilità finanziarie è stata assunta nel 2012, in occasione della cessione di Snam: il maggior peso che è così venuto ad acquisire il settore E&P, esposto alla volatilità dei prezzi di petrolio e gas, ha determinato il cambio di strategia, in linea con le politiche finanziarie adottate dai peers.

Eni ha quindi deciso di minimizzare il rischio di liquidità mantenendo stabilmente una Riserva di liquidità adeguata, di cui una quota consistente - definita "liquidità strategica".

La Riserva di liquidità (attivi finanziari e linee di credito committed non utilizzate), è finalizzata a: (i) assicurare l'integrale copertura del debito a breve termine e la copertura del debito a medio lungo termine scadente in un orizzonte temporale di 24 mesi, anche nel caso di restrizioni all'accesso al credito, (ii) fronteggiare identificati fattori di rischio che potrebbero alterare significativamente i cash flow previsti nel Piano Finanziario (es. modifiche di scenario e/o dei volumi di produzione, rinvii nell'esecuzione di dismissioni), (iii) assicurare la disponibilità di un adeguato livello di elasticità operativa per i programmi di sviluppo Eni, (iv) favorire il mantenimento/miglioramento del merito creditizio ("rating"). Lo stock di attivi finanziari è impiegato in strumenti finanziari a breve termine e alta liquidabilità, privilegiando un profilo di rischio di credito molto contenuto.

[Relazione Finanziaria Annuale 2017, p.93 e 202]



Lo stock di Attivi finanziari a fine 2017 ammonta complessivamente a € 13,8 mld e si analizza come segue:

- € 7,4 mld: Disponibilità liquide ed equivalenti. Comprendono principalmente: (i) € 5,8 mld gestiti direttamente da Eni S.p.A. (€ 5,6 mld riguardano attività finanziarie esigibili all'origine entro 90 giorni (essenzialmente depositi presso istituti finanziari con vincolo di preavviso superiore alle 48 ore); (ii) € 0,9 mld di attività finanziarie esigibili all'origine entro 90 gg gestite da società diverse da Eni S.p.A.

La scadenza media delle attività esigibili entro 90 giorni è di 7 giorni e il tasso di interesse medio è negativo dello 0,03% (negativo dello 0,01% al 31 dicembre 2016);

[Relazione Finanziaria Annuale 2017, p.73, 158 e 267]

- € 6,0 mld: Titoli "held for trading" e altri titoli non strumentali all'attività operativa. A fine 2017 le attività finanziarie destinate al trading sono pari a € 6 mld, di cui € 5,8 mld gestiti da un'unità dedicata di Finanza investiti in strumenti finanziari (bond, CP, ETF/fondi, ecc.) con duration media non superiore a 9 mesi e € 0,2 mld detenuti da Eni Insurance DAC. Il valore di queste attività si riferiva per € 1 mld a titoli quotati emessi da Stati Sovrani (di cui € 0,78 mld Italia), per € 2,7 mld a titoli quotati emessi da imprese industriali e per € 2,3 mld a titoli quotati emessi da istituti finanziari e assicurativi; le Attività finanziarie disponibili per la vendita (€ 0,2 mld) si riferivano essenzialmente a Titoli quotati emessi da Stati sovrani.

[Relazione Finanziaria Annuale 2017, p.73, 158, 159 e 160]

- €0,2 mld: Titoli non strumentali all'attività operativa, emessi da Stati sovrani e detenuti da Eni Insurance DAC.

[Relazione Finanziaria Annuale 2017, p.159 e 160]

- €0,2 mld: Crediti finanziari non strumentali all'attività operativa, che riguardano principalmente (i) depositi vincolati Eni Trading & Shipping SpA per € 0,1 mld e (ii) depositi di Eni Insurance DAC per € 0,1 mld. [Relazione Finanziaria Annuale 2016, pag.73, 161 e 162]

43. Vorrei sapere quali sono gli investimenti previsti per le energie rinnovabili, come verranno finanziati ed in quanto tempo saranno recuperati tali investimenti.

Risposta

Nel prossimo quadriennio Eni svilupperà 1 GW di nuova capacità in energie rinnovabili entro 2021, investendo 1,2 miliardi di euro, e fino a 5 GW entro il 2025.

La crescita nel business delle rinnovabili farà leva sul modello distintivo Eni basato su un approccio integrato tra i progetti "green" e gli altri business Eni, nonché sull'implementazione di soluzioni tecnologiche innovative frutto della stretta collaborazione con la nostra Direzione R&D. Questo approccio ci permetterà di ridurre i costi energetici dei nostri impianti e rendere disponibile un maggiore quantitativo di gas per il consumo locale o l'esportazione, rendendo i nostri progetti solari ed eolici maggiormente competitivi.

I progetti realizzati nei prossimi quattro anni assicureranno una produzione di energia da fonti rinnovabili in grado di determinare una riduzione complessiva delle emissioni di CO₂ pari a circa 1,3 mmton.

Le iniziative di sviluppo in ambito rinnovabile e i ritorni finanziari ad esse associati dipenderanno da numerosi fattori quali la tecnologia, la localizzazione, il sistema regolatorio e la disponibilità o meno di incentivi dedicati. Tale molteplicità di parametri non permette pertanto di identificare indicatori univoci rilevanti.

Inoltre, ad oggi Eni sta conducendo analisi sui progetti e su eventuali strumenti finanziari specifici a supporto dello sviluppo delle fonti rinnovabili.



44. Vi è stata retrocessione in Italia/estero di investimenti pubblicitari/sponsorizzazioni?

Risposta

No.

45. Come viene rispettata la normativa sul lavoro dei minori?

Risposta

E' fatto divieto nel gruppo Eni di utilizzare lavoro minorile non solo in conformità con le normative dei paesi in cui opera ma applicando lo standard più elevato previsto dalle Convenzioni fondamentali dell'International Labour Organization (Convenzione n. 138 sull'età minima/ Convenzione n. 182 sulle peggiori forme di lavoro minorile).

Eni in attuazione di tali principi si impegna a tutelare il diritto dei minori ad essere protetti dallo sfruttamento economico, prevedendolo nelle Linee Guida per la "Tutela e Promozione dei Diritti Umani", nel codice etico, nella policy "le nostre persone" e negli accordi sindacali a livello internazionale nonché nelle attività di procurement vincolando a tale rispetto i fornitori

46. E' fatta o è prevista la certificazione etica SA8000 ENAS?

Risposta

Lo standard SA8000 di Social Accountability International (ENAS è probabilmente un refuso) è uno standard internazionale volto a certificare alcuni aspetti della gestione aziendale attinenti alla responsabilità sociale d'impresa e, in particolare, il rispetto dei diritti umani, dei diritti dei lavoratori, la tutela contro lo sfruttamento dei minori e le garanzie di sicurezza e salubrità sul posto di lavoro, come identificati dalle Convenzioni fondamentali dell'ILO.

Certificazione di Eni a SA8000

Eni, come la maggior parte delle società del settore O&G/Energia in Italia e all'estero, non è certificata SA8000 tranne che per la controllata Versalis nel settore della chimica che ha ottenuto la certificazione nel 2017.

Si è deciso di intraprendere questo percorso in Versalis come completamento ed integrazione dell'iter seguito nel tempo con le certificazioni in ambito salute, sicurezza, ambiente, qualità ed energia.

Questa tipologia di certificazione è stata anche valutata positivamente per questo settore, in un'ottica di competitività globale poiché risponde alle sempre più emergenti richieste dei clienti nei settori specifici di applicazione.

Per quanto riguarda Eni nel suo complesso, come ribadito nel suo Codice Etico, la società opera in coerenza con le Convenzioni fondamentali dell'ILO cui riferisce lo standard SA8000, e tutte le sue procedure e regole interne sono conformi a tali Convenzioni.

Inoltre, al fine di rafforzare il suo approccio alla responsabilità sociale e assicurare una sempre maggior integrazione nel business dei temi di responsabilità sociale/sostenibilità, Eni ha sviluppato e implementato un sistema normativo per gestire tali tematiche in linea con la ISO 26000. La ISO 26000, identifica alcuni temi fondamentali tra cui i Diritti Umani, i Rapporti e le condizioni di lavoro e l'Ambiente. Si precisa che la ISO 26000 è una Linea Guida e al momento non è certificabile.

In merito alla natura e al bacino di aziende che richiede la certificazione SA8000 si rimanda alle statistiche pubblicate sul sito ufficiale SA8000.

Fornitori Eni

Eni non richiede ai fornitori il possesso della certificazione SA8000 ma incoraggia lo sviluppo delle competenze dei propri fornitori sulle tematiche di sostenibilità, promuovendo e facendo osservare loro i principali standard ILO.

I fornitori vengono sottoposti ad una valutazione strutturata, volta a verificarne e a monitorarne la conformità rispetto a principi quali:

- i) promozione e rispetto di elevati standard di sicurezza sul lavoro
- ii) divieto di lavoro forzato e di sfruttamento dei minori
- iii) libertà sindacali di associazione e contrattazione collettiva

Oltre a queste attività che sono parte integrante del processo di procurement, con particolare riferimento al tema dei diritti umani, Eni conduce da anni un programma di Assessment (in ottica SA8000) sui fornitori; dal 2008 ad oggi, sono stati svolti 172 Assessment su fornitori identificati come "critici" sulla base di fattori quali il rischio Settore ed il rischio Paese, e a supporto di tale attività sono state formati 41 Auditor SA8000 (persone Eni di sede e di consociata).

47. Finanziamo l'industria degli armamenti?

Risposta

No.

48. Vorrei conoscere posizione finanziaria netta di Gruppo alla data dell'Assemblea con tassi medi attivi e passivi storici.

Risposta

Alla data del 31 dicembre 2017, la posizione finanziaria netta è pari a €10.916 milioni. Le disponibilità liquide ed equivalenti avevano un tasso di interesse medio negativo dello 0,03% (negativo dello 0,01% al 31 dicembre 2016), mentre per quanto riguarda le Attività finanziarie disponibili per la vendita, alle pagine 159 e 160 della Relazione finanziaria annuale sono indicati i range dei tassi di rendimento nominale.

[Relazione finanziaria annuale 2017, pag. 158].

Il tasso di interesse medio ponderato sui debiti finanziari a breve termine è pari allo 0,9% e all'1,3%, rispettivamente per gli esercizi chiusi al 31 dicembre 2016 e al 31 dicembre 2017. Le passività finanziarie a lungo termine, comprensive delle quote a breve termine, sono analizzate alla pagina 182 e seguenti della Relazione finanziaria annuale 2017 con evidenza del tasso d'interesse per ciascun prestito obbligazionario; i tassi medi di riferimento per il totale delle passività finanziarie a lungo termine, comprensive delle quote a breve termine, sono: 2,4% per Euro, 4,8% per Dollaro USA, 5,3% per Sterlina inglese e 2,6% per Yen giapponese.

[Relazione finanziaria annuale 2017, pag. 180 e 184].

49. A quanto sono ammontate le multe Consob, Borsa ecc di quale ammontare e per cosa?

Risposta

Non sono state comminate multe dalle Autorità indicate



50. Vi sono state imposte non pagate? Se sì a quanto ammontano? Gli interessi? Le sanzioni?

Risposta

(per Italia) Tutte le imposte sono state regolarmente pagate incluse quelle relative al maggior reddito accertato in capo a Eni spa per l'anno 2012, pari a €2,6 milioni di imposte oltre a €0,4 milioni di interessi, sanzioni escluse.

51. Vorrei conoscere: variazione partecipazioni rispetto alla relazione in discussione.

Risposta

Si comunicano di seguito le variazioni intervenute alla data del 31 marzo 2018 nell'area di consolidamento del Gruppo rispetto alla situazione al 31 dicembre 2017.

Imprese consolidate con il metodo integrale

IMPRESE INCLUSE

- **Per sopravvenuta rilevanza**
Eni Lebanon BV
- **Per acquisizione**
Mestni Plinovodi distribucija plina doo

IMPRESE ESCLUSE

- **Per sopravvenuta irrilevanza**
Eni Bulungan BV
Eni Liverpool Bay Operating Co Ltd
Liverpool Bay Ltd
- **Per cancellazione**
Eni Engineering E&P Ltd

52. Vorrei conoscere ad oggi minusvalenze e plusvalenze titoli quotati in Borsa all'ultima liquidazione borsistica disponibile.

Risposta

Considerando la quotazione di borsa disponibile alla data del 4 maggio 2018 della principale fattispecie di titolo azionario quotato, rappresentato dalle azioni detenute nella Saipem SpA, la minusvalenza potenziale rispetto al net book value al 31.12.2017 ammonta a circa €435 milioni e si analizza come di seguito indicato:

	NBV bilancio consolidato al 31.12.2017 (€ milioni)	n° azioni detenute al 31.03.2018	Quotazione al 04.05.2018 (€)	Valore di mercato al 04.05.2018 - Quota Eni (€ milioni)	Plusvalenza (Minusvalenza) latente (€ milioni)
Società con azioni quotate in Borsa					
Saipem SpA	1.413	308.767.968	3,169	978	(435)

La performance di borsa è di seguito rappresentata:

	Quotazione		Performance
	31/12/2017	04/05/2018	(%)
Saipem SpA (€)	3,806	3,169	(16,7)

53. Vorrei conoscere da inizio anno ad oggi l'andamento del fatturato per settore.

Risposta

Gruppo Eni - Variazione Ricavi

I risultati del primo trimestre 2018 dell'Eni sono stati diffusi al mercato il 27 aprile 2018. Di seguito si riportano i dati di fatturato per business unit:

Ricavi della gestione caratteristica

IV Trim.		I Trim.		
2017	(€ milioni)	2018	2017	var %
5.571	Exploration & Production	5.473	4.950	10,6
13.541	Gas & Power	13.742	13.942	(1,4)
5.799	Refining & Marketing e Chimica	5.566	5.515	0,9
4.787	- Refining & Marketing	4.433	4.294	3,2
1.130	- Chimica	1.272	1.346	(5,5)
(118)	- Elisioni	(139)	(125)	
431	Corporate e altre attività	361	348	3,7
(7.797)	Elisioni di consolidamento	(7.210)	(6.708)	
17.545		17.932	18.047	(0,6)

I ricavi della gestione caratteristica conseguiti nel primo trimestre 2018 (€17.932 milioni) sono diminuiti di €115 milioni rispetto al primo trimestre 2017 (-0,6%).

I ricavi del settore E&P (€5.473 milioni) sono aumentati di €523 milioni (+10,6%) per effetto del rafforzamento del prezzo del petrolio (+24% l'incremento medio del riferimento Brent rispetto al primo trimestre 2017), trainato dalla ripresa economica globale, e della crescita delle produzioni di idrocarburi (+4%), attenuati dall'apprezzamento dell'euro sul dollaro (+15% in media) che influisce negativamente sulla conversione in euro dei risultati operativi e dei cash flow delle consociate estere della E&P che utilizzano il dollaro USA come valuta funzionale.

I ricavi del settore G&P (€13.742 milioni) sono diminuiti di €200 milioni (-1,4%) per effetto della diminuzione delle vendite di gas naturale del 3,6% e delle vendite di energia elettrica dell'1,6%.

I ricavi del settore R&M e Chimica (€5.566 milioni) sono aumentati di €51 milioni (+0,9%) a seguito dell'aumento dei ricavi della linea di business R&M (+3,2%) parzialmente assorbito dalla diminuzione dei ricavi della linea di business Chimica (-5,5%).

I ricavi della gestione caratteristica conseguiti nel primo trimestre 2018 (€17.932 milioni) sono aumentati di €387 milioni rispetto al quarto trimestre 2017 (+2,2%) per effetto del rafforzamento del prezzo del petrolio (+8,7% l'incremento medio del riferimento Brent rispetto al quarto trimestre 2017) e dell'aumento delle vendite di gas naturale (+4,5%) e di energia elettrica (+6,5%) per effetto di fattori stagionali, attenuati dall'apprezzamento dell'euro sul dollaro (+4,4% in media).

54. Vorrei conoscere ad oggi trading su azioni proprie e del Gruppo effettuato anche per interposta società o persona ai sensi Art. 18 DRP. 30/86 in particolare se è stato fatto anche su azioni d'altre società, con intestazione a banca estera non tenuta a rivelare alla CONSOB il nome del proprietario, con riporti sui titoli in portafoglio per un valore simbolico, con azioni in portage.

Risposta

Con riferimento al programma di acquisto di azioni proprie, le operazioni sono terminate in data 9 dicembre 2014 e da allora non è stato effettuato alcun acquisto.



55. Vorrei conoscere prezzo di acquisto azioni proprie e data di ogni lotto, e scostamento % dal prezzo di borsa.

Risposta

Con riferimento al programma di acquisto di azioni proprie e della relativa delibera assembleare dell'8 maggio 2014, le operazioni sono terminate in data 9 dicembre 2014 e da allora non è stato effettuato alcun acquisto.

Il dettaglio giornaliero delle operazioni di acquisto è disponibile sul sito Eni https://www.eni.com/docs/it_IT/eni-com/azienda/governance/dettaglio-avvio programma-38-it.xls

56. Vorrei conoscere nominativo dei primi 20 azionisti presenti in sala con le relative % di possesso, dei rappresentanti con la specifica del tipo di procura o delega.

Risposta

Sarà comunicata in Assemblea.

57. Vorrei conoscere in particolare quali sono i fondi pensione azionisti e per quale quota?

Risposta

Sarà comunicata in Assemblea.

58. Vorrei conoscere IL NOMINATIVO DEI GIORNALISTI PRESENTI IN SALA O CHE SEGUONO L'ASSEMBLEA ATTRAVERSO IL CIRCUITO CHIUSO DELLE TESTATE CHE RAPPRESENTANO E SE FRA ESSI VE NE SONO CHE HANNO RAPPORTI DI CONSULENZA DIRETTA ED INDIRETTA CON SOCIETA' DEL GRUPPOANCHE CONTROLLATE e se comunque hanno ricevuto denaro o benefit direttamente o indirettamente da società controllate, collegate, controllanti. Qualora si risponda con "non è pertinente", denuncio il fatto al collegio sindacale ai sensi dell'art.2408 cc.

Risposta

Sarà comunicata in Assemblea.

59. Vorrei conoscere come sono suddivise le spese pubblicitarie per gruppo editoriale, per valutare l'indice d'indipendenza? Vi sono stati versamenti a giornali o testate giornalistiche ed internet per studi e consulenze?

Risposta

Gli investimenti pubblicitari sui principali gruppi sono così suddivisi:



Principali Concessionarie	Inv Netto 2017	Sh%
PUBLITALIA	9.891.522	22,0%
RAI	6.288.299	14,0%
RCS	3.054.443	6,8%
MANZONI	4.796.983	10,7%
SOLE 24 ORE	2.351.940	5,2%
GOOGLE	1.797.903	4,0%
PIEMME	1.772.179	3,9%
MEDIAMOND	1.629.418	3,6%
SKY	1.528.418	3,4%
CAIRO	1.113.147	2,5%
Totale Principali Concess	34.224.252	63,8%
Totale Investimenti Netti	53.606.674	

Nella quota residuale sono ricomprese anche le testate per le quali l'investimento risulta non significativo rispetto ai volumi totali.

Non vi sono stati compensi a testate giornalistiche o siti internet per studi o consulenze.

60. Vorrei conoscere il numero dei soci iscritti a libro soci, e loro suddivisione in base a fasce significative di possesso azionario, e fra residenti in Italia ed all'estero.

Risposta

Il capitale sociale di Eni ammonta a €4.005.358.876 ed è rappresentato da 3.634.185.330 azioni ordinarie prive del valore nominale. Il Libro Soci si aggiorna compiutamente in occasione del pagamento dei dividendi; in base all'ultimo aggiornamento la compagine azionaria della Società è costituita da circa 300 mila azionisti. Quanto alle partecipazioni significative, in base alle comunicazioni ricevute alla data del 30 aprile 2018 (record date), il Ministero dell'economia e delle finanze possiede il 4,335% del capitale sociale e la Cassa Depositi e Prestiti SpA possiede il 25,760% del capitale sociale. Di seguito, la ripartizione per fasce di possesso e per area geografica elaborata sulla base delle segnalazioni relative al dividendo in acconto dell'esercizio 2017 (settembre 2017). Queste informazioni sono disponibili anche sul sito internet di Eni.

Ripartizione dell'azionariato Eni per area geografica			
Azionisti	Numero di azionisti	Numero di azioni possedute	% sul capitale
Italia	290.168	1.732.545.990	47,67
UK e Irlanda	621	279.935.435	7,70
Altri Stati UE	3.543	706.736.564	19,45
USA e Canada	1.352	530.759.673	14,61
Resto del Mondo	1.170	337.705.590	9,29
Azioni proprie	1	33.045.197	0,91
Azioni per le quali non sono pervenute segnalazioni nominative	n.d.	13.456.881	0,37
Totale	296.855	3.634.185.330	100,00

Ripartizione dell'azionariato Eni per fascia di possesso			
Azionisti	Numero di azionisti	Numero di azioni possedute	% sul capitale
> 10%	1	936.179.478	25,76
3% – 10%	1	157.552.137	4,34
2% – 3%	1	75.092.022	2,06
1% – 2%	6	325.583.186	8,96
0,5% – 1%	10	251.667.435	6,92
0,3% – 0,5%	19	257.543.981	7,09
0,1% – 0,3%	59	348.459.449	9,59
≤0,1%	296.757	1.235.605.564	34,00
Azioni proprie	1	33.045.197	0,91
Azioni per le quali non sono pervenute segnalazioni nominative		13.456.881	0,37
Totale	296.855	3.634.185.330	100,00

61. Vorrei conoscere: sono esistiti nell'ambito del Gruppo e della controllante e o collegate dirette o indirette rapporti DI CONSULENZA CON IL COLLEGIO SINDACALE E SOCIETA' DI REVISIONE O SUA CONTROLLANTE. A QUANTO SONO AMMONTATI I RIMBORSI SPESE PER ENTRAMBI?

Risposta

Il Gruppo Eni, allo scopo di tutelare il requisito di indipendenza dei revisori, ha stabilito di non affidare alla società di revisione incaricata, nonché alle società del relativo network, incarichi di consulenza; sono previsti nei limiti delle previsioni della normativa nazionale e statunitense applicabili incarichi per attività strettamente connessi con l'attività di revisione.



Le spese di trasporto, vitto e alloggio sostenute dal revisore a seguito della prestazione svolta sono contrattualmente rimborsabili, a fronte di presentazione dei relativi documenti giustificativi, fino ad un massimo del 7% del compenso riconosciuto.

Il Collegio sindacale di Eni SpA, così come ciascuno dei membri del Collegio, non ha rapporti di consulenza con Eni né con alcuna società controllata da Eni. Le trasferte del Collegio Sindacale sono organizzate dalle strutture preposte di Eni e i relativi costi sono sostenuti direttamente dalla società.

62. Vorrei conoscere se VI SONO STATI RAPPORTI DI FINANZIAMENTO DIRETTO O INDIRETTO DI SINDACATI, PARTITI O MOVIMENTI FONDAZIONI POLITICHE (come ad esempio Italiani nel mondo), FONDAZIONI ED ASSOCIAZIONI DI CONSUMATORI E/O AZIONISTI NAZIONALI O INTERNAZIONALI NELL'AMBITO DEL GRUPPO ANCHE ATTRAVERSO IL FINANZIAMENTO DI INIZIATIVE SPECIFICHE RICHIESTE DIRETTAMENTE?

Risposta

Non vi sono stati rapporti di finanziamento diretti né tantomeno indiretti nei confronti degli enti/associazioni sovra menzionati.

Eni non versa contributi nei confronti di alcun sindacato, partito, fondazioni politiche, politici italiani o esteri. Qualsiasi contributo, diretto o indiretto, sotto qualsiasi forma, a partiti, movimenti, comitati e organizzazioni politiche e sindacali, a loro rappresentanti e candidati è espressamente vietato dal Codice Etico e dalle norme anticorruzione adottate da Eni”

63. Vorrei conoscere se VI SONO TANGENTI PAGATE DA FORNITORI? E COME FUNZIONA LA RETROCESSIONE DI FINE ANNO ALL'UFFICIO ACQUISTI E DI QUANTO E'?

Risposta

Con riferimento alla prima parte della domanda, precisiamo che eni non ammette il pagamento di tangenti; Eni ha infatti adottato un approccio di “zero tolerance” verso la corruzione, pubblica e privata, vietata senza eccezione e ha come principio cardine di condotta, sancito dal proprio Codice Etico, l’osservanza della legge e dei regolamenti, l’integrità etica e la correttezza, che rappresentano impegno costante e dovere di tutte le persone di eni. A tal fine si è dotata di un articolato sistema di regole e controlli finalizzati alla prevenzione dei reati di corruzione (il c.d. compliance program anti-corruzione) in linea con le best practice internazionali, le convenzioni internazionali sulla lotta alla corruzione oltre che il decreto legislativo 231, il Foreign Corrupt Practices Act statunitense e lo UK Bribery Act. I fondamenti interni del compliance program anti-corruzione di eni risiedono nel suddetto Codice Etico, nel Modello 231 di eni e nella Management System Guideline Anti-Corruzione, pubblicati sul sito internet di eni all’indirizzo www.eni.com nella sezione Corporate Governance (Il Sistema e le Regole di Governance e Controlli).

Con riferimento alla seconda parte della domanda, con il termine “retrocessione” intendiamo, nell’ambito della gestione dei contratti di approvvigionamento, il riconoscimento ad eni da parte dei fornitori di una parte del corrispettivo pattuito, ad esempio a fronte di sconti volume sull’ordinato o del riconoscimento di penali. I meccanismi di retrocessione, quando previsti, vengono gestiti da una pluralità di unità aziendali e non solo dalla funzione approvvigionamenti competente. In particolare, tali meccanismi vengono negoziati da quest’ultima, che li disciplina nei singoli contratti.



Al verificarsi delle condizioni contrattuali, essi sono attivati dalle unità operative che gestiscono i contratti, le quali sono proceduralmente tenute a verificare l'applicabilità o meno delle penali e degli eventuali sconti di volume previsti contrattualmente, se necessario con la funzione approvvigionamenti, e informando nel caso di applicabilità totale/parziale la competente funzione amministrativa. L'incasso degli importi derivanti dalle retrocessioni da parte di eni vede quindi il coinvolgimento attivo della funzione amministrativa competente, che verifica la correttezza delle fatture e/o note di credito ricevute rispetto a quanto previsto contrattualmente e certificato dall'unità che gestisce il contratto. L'importo degli sconti volume e delle penali (tipicamente espressi in percentuale sul valore complessivo dell'ordinato), variano da contratto a contratto.

64. Vorrei conoscere se si sono pagate tangenti per entrare nei paesi emergenti in particolare CINA, Russia e India?

Risposta

No.

65. Vorrei conoscere se SI E' INCASSATO IN NERO?

Risposta

No.

66. Vorrei conoscere se si è fatto insider trading?

Risposta

No.

67. Vorrei conoscere se Vi sono dei dirigenti e/o amministratori che hanno interessenze in società fornitrici? AMMINISTRATORI O DIRIGENTI POSSIEDONO DIRETTAMENTE O INDIRETTAMENTE QUOTE DI SOCIETA' FORNITRICI?

Risposta

Non risultano partecipazioni di dirigenti o amministratori in società fornitrici, che non siano di mero investimento e come tali non censite. Si ricorda che, in base alla normativa interna, gli amministratori sono tenuti a rilasciare periodicamente dichiarazione sui loro "soggetti di interesse". In ogni caso il Codice Etico di Eni prevede espressamente l'obbligo per tutti i dipendenti di evitare e segnalare conflitti di interesse tra le attività economiche personali e familiari e le mansioni che ricoprono all'interno della struttura od organo aziendale di appartenenza.

68. Quanto hanno guadagnato gli amministratori personalmente nelle operazioni straordinarie?

Risposta

Non sono previsti compensi per operazioni straordinarie per gli Amministratori.



La struttura ed i livelli dei compensi degli Amministratori, nonché gli importi erogati nel 2017, sono ampiamente descritti nella Relazione sulla Remunerazione 2018.

69. Vorrei conoscere se TOTALE EROGAZIONI LIBERALI DEL GRUPPO E PER COSA ED A CHI?

Risposta

Nel 2017 le erogazioni liberali connesse ad iniziative a favore del territorio a scopi sociali hanno privilegiato quelli a favore di soggetti organizzativi più deboli e meno sostenuti a livello pubblico e privato, dando la priorità a progetti piuttosto che generico supporto ad associazioni. Il loro ammontare complessivo è stato pari a circa € 0,6 milioni suddivisi principalmente in interventi sociali negli ambiti salute e educazione.

70. Vorrei conoscere se CI SONO GIUDICI FRA CONSULENTI DIRETTI ED INDIRECTI DEL GRUPPO quali sono stati i magistrati che hanno composto collegi arbitrali e qual è stato il loro compenso e come si chiamano?

Risposta

Non ci sono incarichi professionali nei confronti di magistrati togati a ruolo.

71. Vorrei conoscere se vi sono cause in corso con varie antitrust?

Risposta

Per i contenziosi rilevanti si vedano le note al Bilancio della Relazione Finanziaria Annuale 2017, capitolo Contenziosi, pag. 205.

72. Vorrei conoscere se vi sono cause penali in corso con indagini sui membri attuali e del passato del cda e o collegio sindacale per fatti che riguardano la società.

Risposta

Si vedano le Note al Bilancio della Relazione Finanziaria Annuale 2017, capitolo Contenziosi, pag. 205.

73. Vorrei conoscere se a quanto ammontano i BOND emessi e con quale banca (CREDIT SUISSE FIRST BOSTON, GOLDMAN SACHS, MORGAN STANLEY E CITIGROUP, JP MORGAN, MERRILL LYNCH, BANK OF AMERICA, LEHMAN BROTHERS, DEUTSCHE BANK, BARCLAYS BANK, CANADIA IMPERIAL BANK OF COMMERCE –CIBC-)

Risposta

EMISSIONI DI Eni SpA

Ad oggi, Eni SpA ha in circolazione ca. €15,5 mld di bond, interamente presso investitori istituzionali (di cui € 14,4 mld nell'ambito del Programma EMTN, \$US 800 mln in US e € 400 mln di Bond convertibile non diluitivo).

Tali bond sono stati emessi utilizzando le principali banche presenti nei diversi mercati di riferimento e in particolare:

Banca IMI, Bank of America Merrill Lynch, Barclays, BBVA, BNP Paribas, Citi, Crédit Agricole, Deutsche Bank, Goldman Sachs, HSBC, ING, JP Morgan, Mediobanca, Mitsubishi Financial Group, Morgan Stanley, MPS Capital Services, Natwest, Nomura, Santander, SMBC Nikko, Societe Générale e Unicredit.

74. Vorrei conoscere DETTAGLIO COSTO DEL VENDUTO per ciascun settore.

Risposta

Il costo del venduto nel 2017 a livello consolidato è stato pari a €52.5 miliardi.

Prima delle elisioni delle partite infragruppo la scomposizione del costo del venduto per settore è la seguente: 62% g&p, 21% r&m, 9% e&p e 8% altri settori.

Il costo del venduto 2017 ha evidenziato un aumento di circa il 19% rispetto al 2016 per effetto dei maggiori costi degli idrocarburi approvvigionati (gas da contratti long-term e cariche petrolifere).

75. Vorrei conoscere A QUANTO SONO AMMONTATE LE SPESE PER:

- **ACQUISIZIONI E CESSIONI DI PARTECIPAZIONI**
- **RISANAMENTO AMBIENTALE**
- **Quali e per cosa sono stati fatti investimenti per la tutela ambientale?**

Risposta

- Acquisizioni e cessioni di partecipazioni:

Nel 2017 Eni ha fatto investimenti per l'acquisizione di partecipazioni per l'ammontare complessivo di €510 milioni.

Gli aumenti di capitali in società già possedute con quote minoritarie impegnate nella realizzazione di progetti di investimento nell'interesse del Gruppo sono state:

mln €	Investimento
Coral FLNG SA	443
Lotte Versalis Elastomers Co Ltd	45
Altri investimenti	22
	510

I disinvestimenti di partecipazioni e rami d'azienda sono stati complessivamente di €3.144 milioni, compreso i rimborsi di capitale, ed hanno riguardato le seguenti partecipazioni:

mln €	Totale prezzo di vendita	Rettifica cassa ceduta	Totale
<u>Partecipazioni consolidate</u>			
Eni Gas & Power NV	302	(8)	294
<u>Rami d'azienda</u>			
25% dell'Area 4 in Mozambico	2.362		2.362
Altri minori	7	(1)	6
	2.671	(9)	2.662

mln €	Disinvestimenti	Rimborso di capitale	Totale
<u>Partecipazioni non consolidate</u>			
Coral FLNG SA	222	165	387
Angola LNG Ltd		48	48
Altre	1	46	47
	223	259	482
<u>Totale disinvestimenti di partecipazioni e rami d'azienda</u>			3.144

- **RISANAMENTO AMBIENTALE:**

Le spese complessive (correnti e ad investimento) per bonifiche suolo e falde sostenute nel 2017 sono state pari a 261 M€, in aumento dell'11% rispetto al 2016, cui si aggiungono 100 M€ circa per l'attività di MISE di Val D'Agri.

- **INVESTIMENTI AMBIENTALI:**

Complessivamente le spese ambientali (correnti e ad investimento) sostenute nel 2017 sono state pari a 756 M€, in aumento del 28% rispetto al 2016.

Gli investimenti ambientali effettuati nel 2017 sono stati pari a 152 M€, in aumento del 25% rispetto al 2016. Le principali voci di investimento sono:

- interventi di efficienza energetica e progetti di flaring down (36 M€);
- monitoraggio, analisi della qualità dell'aria e abbattimento inquinanti in atmosfera (32 M€);
- monitoraggio, trattamento e scarico delle acque (26 M€);
- gestione dei rifiuti (26 M€);
- interventi di prevenzione degli spill (26 M€);
- bonifiche suolo e falde (6 M€).

Le spese correnti ambientali del 2017 sono state pari a 604 M€, in aumento del 29% rispetto al 2016. Le principali voci di spesa hanno riguardato:

- bonifiche suolo e falde (255 M€);
- gestione dei rifiuti (deposito, trattamento, recupero, trasporto e smaltimento), pari a 200 M€;
- monitoraggio, trattamento e scarico delle acque (74 M€);
- interventi di prevenzione spill (28 M€);
- monitoraggio, analisi della qualità dell'aria e abbattimento inquinanti in atmosfera (23 M€);
- prestazioni professionali per studi ambientali, valutazioni di impatto ambientale e sociale, procedure (17 M€);
- tutela di ecosistemi e biodiversità (5 M€);
- interventi di efficienza energetica e progetti di flaring down (2 M€).

76. Vorrei conoscere

- a. **I BENEFICI NON MONETARI ED I BONUS ED INCENTIVI COME VENGONO CALCOLATI?**
- b. **QUANTO SONO VARIATI MEDIAMENTE NELL'ULTIMO ANNO GLI STIPENDI DEI MANAGERS e degli a.d illuminati, rispetto a quello DEGLI IMPIEGATI E DEGLI OPERAI?**
- c. **vorrei conoscere RAPPORTO FRA COSTO MEDIO DEI DIRIGENTI/E NON.**
- d. **vorrei conoscere NUMERO DEI DIPENDENTI SUDDIVISI PER CATEGORIA, CI SONO STATE CAUSE PER MOBBING, PER ISTIGAZIONE AL SUICIDIO, INCIDENTI SUL LAVORO e con quali esiti ? PERSONALMENTE NON POSSO ACCETTARE IL DOGMA DELLA RIDUZIONE ASSOLUTA DEL PERSONALE**
- e. **Quanti sono stati i dipendenti inviati in mobilità pre pensionamento e con quale età media.**

Risposta

a. Come già risposto nel 2017, i benefici non monetari riguardano prevalentemente benefit di natura previdenziale ed assistenziale e l'assegnazione dell'autovettura aziendale ad uso promiscuo. Il valore dei benefits, riportato nella Tabella 1 a pag. 31 della Relazione sulla Remunerazione 2018, è calcolato secondo il criterio di imponibilità fiscale richiesto da Consob.

La remunerazione variabile, finalizzata a promuovere il raggiungimento degli obiettivi annuali e la crescita di redditività del business nel lungo periodo, si articola in una componente di breve ed una componente di lungo termine, le cui caratteristiche sono descritte sinteticamente nel "Sommaro" e più in dettaglio nelle "Linee Guida di Politica sulla Remunerazione" della Relazione sulla Remunerazione 2018.

Per quanto riguarda l'attuazione dei piani di incentivazione per il 2017, i risultati di performance collegati agli incentivi corrisposti sono riportati nella Sezione II della Relazione.

b) Le retribuzioni dei dirigenti sono variate mediamente di circa l'0,9%; le retribuzioni di quadri, impiegati, operai si sono incrementate mediamente dell'1,8%.

c) Il rapporto fra costo medio personale dirigente e non dirigente è pari a 4,7.

d) Il numero dei dipendenti da bilancio suddivisi per categoria di impiego, in vista Relazione Finanziaria Annuale, è il seguente:

	DATI VISTA RFA		
	Italia	Estero	Mondo
DIRIGENTI	792	215	1.007
QUADRI	6.369	2.762	9.131
IMPIEGATI	10.653	6.299	16.952
OPERAI	3.059	2.785	5.844
TOTALE	20.873	12.061	32.934

Cause per mobbing, istigazione al suicidio, incidenti sul lavoro

Nel 2017 sono state notificate al giudice del lavoro n. 4 vertenze per mobbing: n. 1 vinta da Eni, n. 2 sono conciliate in tribunale, n.1 in corso.

Non sono state promosse cause di lavoro per istigazione al suicidio.

Non risultano cause di lavoro aventi ad oggetto infortuni occorsi a dipendenti.

e) Nel corso del 2017 sono stati collocati in mobilità, ai sensi della L. 223/91, 18 risorse con un'età media di 58,4 anni. Nello stesso periodo hanno risolto consensualmente il rapporto di lavoro, ai sensi dell'art. 4 della Legge 92/2012, 31 risorse con un'età media di 61,2 anni

77. Vorrei conoscere se si sono comperate opere d'arte? da chi e per quale ammontare?

Risposta

Nel corso del 2017 non stati effettuati acquisti di opere d'arte.

78. Vorrei conoscere in quali settori si sono ridotti maggiormente i costi, esclusi i vs stipendi che sono in costante rapido aumento.

Risposta

A partire da metà del 2014, e prima che avesse inizio il crollo dei prezzi degli idrocarburi, abbiamo messo in campo un processo rigoroso di revisione dei costi e degli investimenti, senza pregiudicare la nostra crescita futura, che si è fondamentalmente basato sulla ottimizzazione dello spending, attraverso lo sviluppo in fasi, la modularizzazione e la standardizzazione dei progetti, le sinergie con le strutture esistenti, la revisione attenta e costante della intera catena del supply, nonché sulla flessibilità del nostro portafoglio di risorse di idrocarburi, grazie alle significative recenti scoperte frutto dei nostri successi esplorativi.

A conferma di quanto detto, nel 2017 abbiamo dimezzato la nostra cash neutrality rispetto al 2014, ossia abbiamo garantito con il flusso di cassa operativo la copertura di tutti i costi, degli investimenti e dei dividendi in presenza di un prezzo del Brent di 57 \$/bl

Infine con riferimento al 2017, e nel confronto con il 2016, la base costi (costi operativi upstream e costi esterni di supporto al business) e gli investimenti si sono ridotti complessivamente di €1,25 miliardi.

79. Vorrei conoscere. VI SONO SOCIETA' DI FATTO CONTROLLATE (SENSI C.C) MA NON INDICATE NEL BILANCIO CONSOLIDATO?

Risposta

No.

80. Vorrei conoscere CHI SONO I FORNITORI DI GAS DEL GRUPPO QUAL'E' IL PREZZO MEDIO.

Risposta

Eni acquista il gas naturale attraverso contratti long term e, in una logica di diversificazione del portafoglio, intrattiene rapporti commerciali con le principali compagnie nazionali. Nel 2017 come evidenziato nella pagina 52 della relazione finanziaria circa l'80 % degli acquisti di gas naturale dall'estero hanno riguardato sei fornitori "storici".

In particolare il 35 % ha riguardato forniture dalla Russia (Gazprom), il 9 % dalla Norvegia (Statoil), il 5 % dai Paesi Bassi (Gasterra), il 16% dall'Algeria (Sonatrach), il 6 % dalla Libia (NOC) e il 3 %



dal Qatar (Rasgas). Il prezzo medio di acquisto, in particolare in questo momento che ci vede coinvolti in discussioni commerciali con alcuni nostri fornitori, è un dato sensibile la cui pubblicazione pregiudicherebbe gli interessi commerciali della società.

81. Vorrei conoscere a quanto ammontano le consulenze pagate a società facenti capo al dr. Bragiotti, avv. Guido Rossi, Erede e Berger?

Risposta

Nel 2017 non è stato pagato alcun compenso alle persone indicate relativamente a prestazioni collegate all'attività finanziaria.

82. Vorrei conoscere. A quanto ammonta la % di quota italiana degli investimenti in ricerca e sviluppo?

Risposta

Nel 2017 la quota italiana degli investimenti in ricerca e sviluppo è stata pari all'82% degli investimenti totali R&D.

83. VORREI CONOSCERE I COSTI per le ASSEMBLEE e per cosa?

Risposta

Il costo dell'assemblea è di circa € 200.000. I costi comprendono tra l'altro quelli relativi all'allestimento della sala, al sistema di voto elettronico, all'attività di verbalizzazione della riunione a cura del Notaio, agli altri adempimenti notarili, alla designazione del Rappresentante degli Azionisti, al catering e ai gadget per gli azionisti.

84. VORREI CONOSCERE I COSTI per VALORI BOLLATI

Risposta

Il costo dei valori bollati al 31/12/2017 ammonta a 6,2 milioni di euro (7,6 milioni di euro nel 2016); il decremento è riconducibile essenzialmente al conferimento del ramo di azienda Retail Gas & Power in Eni Gas e Luce Spa

85. Vorrei conoscere la tracciabilità dei rifiuti tossici.

Risposta

La normativa italiana in materia di rifiuti assicura la tracciabilità dell'intera filiera di smaltimento dal produttore allo smaltimento finale. In Italia per la tracciabilità dei rifiuti tossici è stato inoltre attivato il SISTRI quale ulteriore sistema di tracciabilità sul trasporto e smaltimento. Eni dispone poi di un sistema normativo interno di procedure e istruzioni operative per assicurare la piena tracciabilità dello smaltimento dei rifiuti, secondo le best practice in materia.



86. QUALI auto hanno il Presidente e l'ad e quanto ci costano come dettaglio dei benefits riportati nella relazione sulla remunerazione?

Risposta

Come già risposto nel 2017, per il Presidente non è prevista l'assegnazione di auto ad uso promiscuo, mentre all'Amministratore Delegato e Direttore Generale, come per tutti i dirigenti, è stata assegnata un'auto aziendale ad uso promiscuo in linea con la Policy eni.

87. Dettaglio per utilizzatore dei costi per uso o noleggio di elicotteri ed aerei. Quanti sono gli elicotteri utilizzati di che marca e con quale costo orario ed utilizzati da chi? se le risposte sono "Le altre domande non sono pertinenti rispetto ai punti all'ordine del giorno " denuncio tale reticenza al collegio sindacale ai sensi dell'art.2408 cc.

Risposta

Al 31/12/17 la società Servizi Aerei S.p.A., possiede 3 aerei di produzione Dassault Aviation e un aereo di produzione Gulfstream, più precisamente:

- Falcon 2000 I-SEAE (anno di costruzione 2004)
- Falcon 900EX Easy I-SEAS (anno di costruzione 2008)
- Falcon 900EX Easy I-SEAR (anno di costruzione 2007)
- Gulfstream G550 (anno di costruzione 2013).

Tali aerei sono esclusivamente utilizzati per le esigenze operative delle società appartenenti al gruppo eni.

Inoltre, soprattutto in relazione a determinate destinazioni estere, l'utilizzo di una flotta aziendale consente di garantire livelli di servizio e di sicurezza elevati, tra i quali la possibilità di trasportare personale che opera in sedi estere dove i collegamenti sono più complessi e quindi ridurre notevolmente i tempi di viaggio rispetto ai servizi commerciali.

Per quanto riguarda il costo orario, a seconda della tratta, lo stesso risulta in linea a quello di analoghi operatori (ove disponibili), ma la possibilità di ridurre drasticamente i tempi di attivazione del servizio e la maggior sicurezza garantita da una gestione diretta delle operazioni di terra e di volo rende il costo orario allineato rispetto a quanto proposto sul mercato.

Eni non possiede elicotteri.

Ove le esigenze operative presso i campi o le piattaforme petrolifere lo richiedano, Eni noleggia servizi di trasporto a mezzo elicottero presso fornitori contrattualizzati attraverso di apposite procedure di gara.



88. A quanto ammontano i crediti in sofferenza?

Risposta

Dal commento alla voce 11 – Crediti commerciali ed altri crediti a pagg. 161 - 163 delle note al bilancio consolidato risulta quanto segue:

1. i crediti svalutati al netto del fondo di svalutazione sono pari a €598 milioni (€567 milioni commerciali; €31 milioni altri crediti); erano €1.191 milioni al 31 dicembre 2016 (€759 milioni commerciali; €432 milioni altri crediti);

2. il fondo svalutazione crediti è pari a €2.729 milioni, €1.848 milioni riferiti ai crediti commerciali, €90 milioni ai crediti finanziari, €791 milioni ad altri crediti. Al 31 dicembre 2016 era pari a €2.371 milioni, €1.817 milioni riferiti ai crediti commerciali, €68 milioni ai crediti finanziari, €486 milioni ad altri crediti.

L'accantonamento al fondo svalutazione crediti commerciali di €539 milioni (€503 milioni nel 2016) è riferito al settore Gas & Power per €446 milioni ed è relativo, in particolare, alla clientela retail. Eni ha adottato le necessarie azioni per mitigare il rischio di controparte attraverso capillari azioni di recupero dei crediti in contenzioso anche tramite il ricorso a service esterni specialistici.

L'utilizzo del fondo svalutazione crediti commerciali di €448 milioni (€607 milioni nel 2016) è riferito al settore Gas & Power per €400 milioni ed è relativo principalmente alla rilevazione di perdite su crediti del business retail.

Inoltre, nell'attivo sono presenti crediti scaduti e non svalutati per €1.419 milioni, di cui €516 milioni scaduti da oltre 12 mesi; tali crediti riguardano principalmente rapporti verso amministrazioni pubbliche ed enti di Stato italiani ed esteri, controparti con elevata affidabilità creditizia per forniture di prodotti petroliferi, gas naturale e verso clienti retail del settore Gas & Power, quest'ultimi scaduti da non oltre 90 giorni.

I crediti commerciali al 31 dicembre 2017 del settore Exploration & Production di €1.323 milioni (€1.764 milioni al 31 dicembre 2016) comprendono crediti per forniture di idrocarburi equity alle controparti di Stato in Egitto per €438 milioni (€611 milioni al 31 dicembre 2016). L'ammontare dei crediti scaduti al 31 dicembre 2016 di €420 milioni (\$443 milioni), che aveva raggiunto dimensioni significative negli anni precedenti, è stato completamente azzerato nel corso del 2017 per effetto della progressiva attuazione dal 2015 di un piano di rientro e di altri accordi industriali e commerciali con le suddette controparti. Inoltre, crediti scaduti per il recupero di investimenti pregressi nei confronti di controparti di Stato dell'Iran pari a €264 milioni al 31 dicembre 2016 sono stati sostanzialmente azzerati nel corso del 2017 per effetto dell'implementazione del Settlement Agreement firmato nel 2015 che ha definito l'import tramite una consociata Eni di carichi di greggio di proprietà delle società di Stato iraniane, con attribuzione a Eni di un'aliquota di rimborso a valere sui proceeds di ciascun carico.

89. Ci sono stati contributi a SINDACATI E O SINDACALISTI SE SI A CHI A CHE TITOLO E DI QUANTO?

Risposta

Nel 2017 Eni ha sponsorizzato il "Concerto del 1° maggio", rassegna musicale promossa dai tre principali sindacati italiani. Il contributo pagato da Eni è stato pari a 50K€ ed è stato erogato alla società organizzatrice dell'evento, RUVIDO PRODUZIONI S.r.l.

90. C'è e quanto costa l'anticipazione su cessione crediti %?

Risposta

Dal 2011 in avanti sono stati perfezionati, con alcune primarie controparti, accordi di cessione pro-soluto di crediti commerciali.

L'importo delle cessioni in essere al 31 dicembre 2017 di crediti commerciali con scadenze 2018 è stato pari a ca. €2,05 miliardi (€1,77 milioni nell'esercizio 2016 con scadenza 2017).

Gli accordi di cessione prevedono il pagamento di una commissione "flat" pari ad alcuni basis point sul valore facciale del credito ceduto; il tasso di sconto applicato tra la data di cessione dei crediti e quella della scadenza media ponderata dei crediti stessi è variabile ed è legato all'euribor maggiorato di uno spread allineato allo standing creditizio di Eni.

91. C'è il preposto per il voto per delega e quanto costa? Se la risposta è: "Il relativo costo non è specificamente enucleabile in quanto rientra in un più ampio insieme di attività correlate all'assemblea degli azionisti." Oltre ad indicare gravi mancanze nel sistema di controllo, la denuncia al collegio sindacale ai sensi dell'art.2408 cc.

Risposta

Il Rappresentante degli Azionisti designato dalla Società, ai sensi dell'art. 135-undecies TUF, è l'Avv. Dario Trevisan. Il costo è pari a massimo 5.000 euro a seconda del numero di deleghe, oltre spese, IVA e CPA.

92. A quanto ammontano gli investimenti in titoli pubblici?

Risposta

A fine 2017 l'investimento in titoli di Stato ammontava a € 1.212 mln (comprendendo sia i titoli destinati al trading sia i titoli disponibili per la vendita). Di seguito il dettaglio:

(€ milioni)	31.12.2017	31.12.2016
Titoli quotati emessi da Stati Sovrani	1.022	996
Altri titoli	4.990	5.170
	6.012	6.166

Riferimento: Relazione Finanziaria Annuale 2017 Nota 9 "Attività finanziarie destinate al trading. Pag 158

(€ milioni)	31.12.2017	31.12.2016
Titoli non strumentali all'attività operativa		
Titoli quotati emessi da Stati Sovrani	190	210
Titoli quotati emessi da Istituti finanziari	17	28
	207	238

Riferimento: Relazione Finanziaria Annuale Nota 10 "Attività finanziarie disponibili per la vendita pag 159

Al 31 dicembre 2017 Eni deteneva anche titoli quotati emessi da Enti Sovranazionali per un controvalore di ca. €63 mln.

Ulteriori informazioni sono reperibili a pag 158, 159 e 160 della Relazione Finanziaria Annuale 2017.



93. Quanto è l'indebitamento INPS e con l'AGENZIA DELLE ENTRATE?

Risposta

Il debito vs INPS ammonta a ca. €56 milioni (ca. €60 milioni nel 2016). Al 31 dicembre 2017 i debiti netti vs l'agenzia delle entrate di Eni SpA riguardano essenzialmente lo stanziamento dell'addizionale Ires legge n. 7 del 6 febbraio 2009 (cd Libian Tax) (€ 61 milioni).

94. Se si fa il consolidato fiscale e a quanto ammonta e per quali aliquote?

Risposta

L'Eni Spa e le principali società italiane hanno esercitato l'opzione per il consolidato fiscale: nel 2017 le società incluse sono 28. Il risultato complessivo del consolidato per il 2017 è negativo. L'aliquota d'imposta è quella ordinaria IRES del 24%.

95. Quanto è il margine di contribuzione dello scorso esercizio?

Risposta

Nel 2017 il margine di contribuzione è stato pari a €21,5 miliardi, in aumento di €3,5 miliardi ovvero +19% vs il 2016 per effetto del maggiore contributo del settore e&p di €3,1 miliardi dovuto all'aumento dei prezzi di realizzo degli idrocarburi equity per l'andamento dello scenario petrolifero (+24,2% l'aumento riferito al Brent), alla crescita produttiva e alla performance dei settori mid-downstream.



AZIONISTA OTTAVIA DELL'ABATE

1. Riguardo il progetto dell'hub GNL a Gela: Il masterplan, commissionato a Rina Consulting-D'Appolonia, è stato consegnato a dicembre 2017 al sindaco di Gela ma da allora non è mai stato reso pubblico. Perché? E' possibile consultarlo? Risponde al vero che l'hub GNL a Gela potrebbe non farsi mai – come recita lo studio strategico per il sistema portuale di Gela - per la “presenza di altri porti e marine potenzialmente concorrenti in Sicilia, in Italia e all'estero”? Eni è interessata o no allo sviluppo del gas naturale liquefatto a Gela?

Risposta

[Vedi risposta 4.2 azionista Fondazione Finanza Etica.](#)

2. Riguardo il progetto di Green Refinery a Gela: nelle intenzioni del 2014, col protocollo d'intesa firmato al MISE, avrebbe dovuto essere realizzata a metà del 2017. Se va bene, dicono i tecnici Eni gelesi, verrà conclusa a fine 2018, cioè a un anno e mezzo di distanza. Secondo le dichiarazioni di Eni il ritardo è colpa delle autorizzazioni ministeriali. È possibile avere indicazioni più precise circa i tempi? Quanti lavoratori è previsto che impieghi una volta a regime?

Risposta

[Vedi risposta 4.3 azionista Fondazione Finanza Etica.](#)

3. Quanto ha speso ENI per pagare le consulenze degli scienziati che, appena pubblicata la VIS – Valutazione di Impatto Sanitario delle estrazioni petrolifere nei comuni di Grumento e Viggiano, ne hanno prontamente e pubblicamente confutato le evidenze, con motivazioni definite da parte della comunità scientifica pretestuose?

Risposta

[Vedi risposta 5.4 azionista Fondazione Finanza Etica.](#)

4. Quando nel 2014 Eni ha annunciato la chiusura della raffineria di Gela ha precisato tra le motivazioni che il settore della raffinazione è in perdita costante, e che solo gli impianti gelesi perdevano 2 miliardi di euro a partire dal 2009. Perché allora delle raffinerie Eni in Italia, ad oggi, alla fine ha chiuso solo Gela – considerando che anche gli altri impianti sono in perdita o al massimo, come la raffineria di Milazzo, in pareggio?

Risposta

[Vedi risposta 4.1 azionista Fondazione Finanza Etica.](#)

5. A che punto è il progetto riguardante la sperimentazione sul guayule a Gela? Nel sito di Eni viene indicato che la sperimentazione è stata avviata in due terreni di proprietà dell'Eni – un ente della Regione Siciliana che è stato da poco abolito. I risultati di questa coltivazione sarebbero dovuti essere resi noti nel 2017. Perché non è stato fatto? Come può questo progetto, se dovesse partire, dare sostegno alla filiera agroindustriale?



Risposta

Vedi risposta 4.4 azionista Fondazione Finanza Etica.

- 6. In riferimento alle attività estrattive operate da ENI in Val D'Agri: Qual è la quantità di barili estratti al giorno cui si prevede arrivare e in che tempi? É prevista l'implementazione di ulteriori linee di produzione? In riferimento alle attività estrattive operate da ENI in Val D'Agri: quali sono nello specifico i piani di Eni per le attività di reiniezione connesse alle attività produttive in Val D'Agri? Quali pozzi sono destinati a questo tipo di attività? Con che tipo di reiniezione?**

Risposta

Attualmente la produzione è pari a circa 82.000 barili/giorno.

L'attuale piano di investimenti ha come obiettivo strategico principale la creazione di valore nel lungo periodo, recependo le indicazioni degli Enti e nel pieno rispetto del territorio. Il piano è caratterizzato da una elevata sostenibilità ambientale in quanto prevede la realizzazione di nuovi pozzi da piazzole esistenti e la massimizzazione degli interventi sui pozzi esistenti senza quindi impatti legati all'occupazione di nuovi spazi e senza interventi di espansione del Centro Olio Val D'Agri.

Attualmente Eni ha un unico pozzo di iniezione (Costa Molina 2) autorizzato secondo la normativa vigente. Non vi sono al momento piani per la messa in esercizio di ulteriori pozzi iniettori. Sempre nell'ottica di accogliere le istanze del territorio e rispondere in maniera lungimirante Eni sta progettando e confrontandosi con gli enti al fine di realizzare favorire l'installazione di impianti di trattamento delle acque di strato tali da permetterne il successivo utilizzo a scopi industriali, civili e agricoli nell'ambito di una visione sostenibile di business ed in un'ottica di economia circolare.

La coltivazione del giacimento avviene attraverso la produzione di circa 82.000 barili/giorno di olio e con circa 3.500 mc/g di acque di strato associate. Tali acque vengono reiniettate per 2000 mc/g nel pozzo Costa Molina 2, nello stesso reservoir dal quale viene prodotta a circa 3000 m di profondità, secondo quelle che sono le best practices dell'industria petrolifera; i restanti volumi delle acque di strato sono portati a smaltimento come rifiuto attraverso l'utilizzo di autobotti.

L'Autorizzazione Integrata Ambientale, rif. D.G.R. 627/2011 della Regione Basilicata (e successiva ratifica di modifica non sostanziale dell'AIA per rinnovo dell'autorizzazione alla reiniezione del 9 settembre 2013), autorizza alla reiniezione delle acque di strato in unità geologiche profonde mediante il pozzo Costa Molina 2 per un quantitativo massimo pari a 3.200 m³/g (e a 1.000.000 m³/anno).

Come menzionato, la reiniezione ammonta a 2000 mc/d significativamente inferiore a quanto autorizzato a dimostrare l'attenzione della società al territorio.

- 7. In riferimento al COVA di Viggiano (PZ): la bonifica dei terreni che l'ENI avrebbe dovuto realizzare dopo lo sversamento di petrolio dal COVA nel 2017 è stata ultimata? Delle 400 tonnellate di petrolio che l'ENI ha dichiarato di aver sversato sul terreno, quante ne sono state drenate? Sono stati realizzati altri interventi di bonifica oltre alla rimozione del terreno contaminato? Quali sono stati i costi?**



Risposta

[Vedi risposta 5.2 azionista Fondazione Finanza Etica.](#)

8. Perché Eni ha acquisito centinaia di ettari di terreno intorno al Cova di Viggiano? Cosa intende farci?

Risposta

[Vedi risposta 5.5 azionista Fondazione Finanza Etica.](#)

9. Riguardo la dismissione del petrolchimico di Gela: da quando ha manifestato la volontà di ridimensionare la propria presenza, Eni ha provato a convincere altre industrie ad insediarsi in quello che era lo stabilimento petrolchimico, i terreni all'interno del quale tuttavia necessitano ancora oggi di bonifiche. E' vero che solo il mese scorso Regione e MISE hanno trovato i primi 25 milioni di euro per agevolare nuovi insediamenti produttivi all'interno della raffineria di Gela? Eni sta effettuando le necessarie bonifiche, per convincere ulteriormente altre aziende a subentrare? È possibile avere i dettagli dell'eventuale piano per realizzare tali bonifiche?

Risposta

[Vedi risposta 4.5 azionista Fondazione Finanza Etica.](#)

10. In che condizioni sono i serbatoi del COVA di Viggiano? Sono usurati? La manutenzione straordinaria avviene da protocollo ogni quanto tempo? I serbatoi sono oggi tutti dotati di doppio fondo come richiesto dalle prescrizioni contenute nell'ordinanza della regione Basilicata seguita allo sversamento di petrolio del 2017?

Risposta

[Vedi risposta 5.3 azionista Fondazione Finanza Etica.](#)

11. Nel 2017 la comunità nigeriana di Ikebiri, rappresentata da Francis Ododo, ha intentato una causa legale presso il tribunale di Milano contro l'ENI per una fuoriuscita di petrolio avvenuta nel 2010 e causata dalla NAOC, controllata Nigeriana dell'ENI. Le evidenze presentate da ENI stessa alla corte riconoscevano l'inquinamento dell'area e le responsabilità dell'impresa. È possibile sapere, ancor più di fronte a tale ammissione, quando ENI bonificherà l'area? Perché non è stato mai pagato il risarcimento?

Risposta

[Vedi risposta 6.1 azionista Fondazione Finanza Etica.](#)

12. Nel 2011, l'Environmental Assessment of Ogoniland dell'UNEP (Valutazione ambientale dell'UNEP riguardo l'Ogoniland) in Nigeria stima che la bonifica di questa area prenderebbe tra 25 e 30 anni. Il governo nigeriano ha annunciato che 1 miliardo di dollari sarà speso per la fase iniziale della bonifica. Quale sarà il contributo economico dell'ENI alla bonifica? quale sarà il contributo economico dell'ENI dopo la prima fase di bonifica?

Risposta



[Vedi risposta 6.2 azionista Fondazione Finanza Etica.](#)

- 13. In relazione agli antecedenti relativi al processo che coinvolge la comunità Ikebiri in Nigeria, quali attività ENI ritiene di dover porre in essere per evitare che in futuro altre comunità in altre aree la citino in giudizio?**

Risposta

[Vedi risposta 6.5 azionista Fondazione Finanza Etica.](#)

- 14. Quanto hanno speso ENI e NAOC per pagare le équipes legali incaricate di seguire il processo che coinvolge Ododo Francis Timi, rappresentante della comunità di Ikebiri contro ENI e NAOC presso la corte di Milano? Quali sono le voci di spesa relative alle attività funzionali al processo (periti, traduttori ed altro)? Quanto si stima costerà ancora il processo?**

Risposta

[Vedi risposta 6.3 azionista Fondazione Finanza Etica.](#)

- 15. Perché ENI ha chiesto insistentemente alla comunità Ikebiri di trovare un accordo solo dopo la notifica dell'atto di citazione presso la corte di Milano? Cosa ENI ha proposto alla Comunità al fine di transigere la lite?**

Risposta

[Vedi risposta 6.4 azionista Fondazione Finanza Etica.](#)

- 16. La normativa nigeriana obbliga le imprese responsabili a bonificare i siti da loro inquinati, anche a se lo sversamento dipende da sabotaggio o oil bunkering. Migliaia di siti sono ancora inquinati. Che misure ENI prevede di mettere in atto per la bonifica dei siti la cui contaminazione è correlata alle attività di NAOC / ENI in Nigeria?**

Risposta

[Vedi risposta 6.6 azionista Fondazione Finanza Etica.](#)

AZIONISTA MARINELLA GARINO

1. Sono stati versati compensi a Paolo Scaroni nel 2017? Se sì, chiedo di precisare l'importo puntuale.

Risposta

Nel 2017 è giunto a maturazione l'incentivo monetario differito attribuito nel 2014 all'AD/DG e agli altri Dirigenti (vedi tabella 3 della Relazione sulla Remunerazione 2015 a pag. 28), a cui si applica, come per tutti i dirigenti, un moltiplicatore finale all'erogazione pari al 123%, determinato sulla base dei risultati conseguiti da Eni nel periodo di vesting 2014-2016, verificati dal Compensation Committee e approvati dal CdA del 28 febbraio 2017 e riportati nella Relazione sulla Remunerazione 2018 (pag. 25).

2. Devo osservare che ad analoga domanda, rivolta prima dell'assemblea del 2015 e del 2016, avete dato risposta affermativa, ma senza precisare gli importi che erano stati richiesti, rinviando a passi della relazione sulla remunerazione di non agevole comprensione. Vi chiedo di precisare gli importi puntuali dei compensi versati a Scaroni nel 2015 e nel 2016, altrimenti dovrò fare denuncia al collegio sindacale ex art. 2408 codice civile.

Risposta

Nel 2015 e 2016, come già riportato nelle precedenti risposte assembleari, sono giunti a maturazione gli incentivi di lungo termine attribuiti all'AD/DG e agli altri Dirigenti rispettivamente nel 2012 e nel 2013 (vedi tabelle 3 nelle Relazioni sulla Remunerazione rispettivamente del 2013 a pag. 23 e del 2014 a pag. 25), a cui sono stati applicati i moltiplicatori finali all'erogazione, determinati sulla base dei risultati conseguiti da Eni nei rispettivi periodi di vesting, come verificati dal Compensation Committee e approvati dal CdA e riportati rispettivamente nelle Relazioni sulla Remunerazione 2016 (pag. 20) e 2017 (pag. 24).

3. Quanto ha versato il gruppo Eni a Confindustria e alle associazioni territoriali (in dettaglio) nel 2017?

Risposta

Eni S.p.A. e le società controllate italiane aderiscono al sistema Confindustria. Nel 2017 sono stati riconosciuti contributi per un totale di 5,4 milioni di euro (di cui 1,6 milioni di euro per le Associazioni Confindustriali Territoriali, a seguito di una specifica Convenzione Nazionale, e 3,8 milioni di euro per le Associazioni di Categoria quali Federchimica, Assomineraria, Unione Petrolifera, ecc.).

4. Quali sono state nel 2017 le spese per pubblicità e sponsorizzazioni del gruppo nel complesso e suddivise per concessionaria/testata? In particolare chiedo di indicare in dettaglio le spese di pubblicità sui media La Repubblica, Corriere della Sera, La Stampa, Il Sole 24 Ore, Il Messaggero, Il Mattino, Il Giornale, Libero, Il Fatto quotidiano, Dagospia, Mediaset, La7, Rai? Ad analoga domanda prima dell'assemblea del 2017 non è stato risposto, ad esempio, qual è la spesa pubblicitaria su Il Fatto quotidiano e Dagospia.

Risposta

La spesa per attività di comunicazione nel 2017 ha visto un lieve aumento se confrontata ai due anni precedenti (2015 e 2016) in cui aveva registrato una notevole diminuzione rispetto al pregresso (nell'ordine di oltre il 50%). Tale ripresa è da ricondurre alle maggiori attività di comunicazione commerciale (in particolare per Eni Gas & Luce) in parte compensate da efficienze nella comunicazione istituzionale. Per quanto concerne le spese di pubblicità, Eni pianifica le proprie campagne pubblicitarie tramite l'agenzia media, che seleziona i mezzi di comunicazione sulla base dell'affinità al target e della numerosità delle audience potenzialmente raggiunte dagli stessi.

Gli investimenti pubblicitari sui principali gruppi sono così suddivisi:

Principali Concessionarie	Inv Netto 2017	Sh%
PUBLITALIA	9.891.522	22,0%
RAI	6.288.299	14,0%
RCS	3.054.443	6,8%
MANZONI	4.796.983	10,7%
SOLE 24 ORE	2.351.940	5,2%
GOOGLE	1.797.903	4,0%
PIEMME	1.772.179	3,9%
MEDIAMOND	1.629.418	3,6%
SKY	1.528.418	3,4%
CAIRO	1.113.147	2,5%
Totale Principali Concessionarie	34.224.252	63,8%
Totale Investimenti Netti	53.606.674	

Nella quota residuale sono ricomprese anche le testate per le quali l'investimento risulta non significativo rispetto ai volumi totali.

5. Sono stati sottoscritti abbonamenti a copie multiple digitali del Sole 24 Ore? Per quale importo?

Risposta

Essendo il Sole 24Ore uno strumento "di lavoro" a supporto di tali attività, sono state utilizzate diverse soluzioni di abbonamento in funzione della domanda interna e del tipo di utilizzo e attivate mediante un contratto negoziato dal procurement della società in linea con le attività di riduzione e ottimizzazione coerenti con il programma avviato da Eni. In tale ambito tra le soluzioni individuate, oltre all'abbonamento cartaceo e on line è stata prevista anche quella di copie multiple



digitali limitato a n. 500 utenze. L'importo contrattualizzato per tale servizio è stato pari a 89 mila euro/anno. Le soluzioni individuate hanno consentito un risparmio complessivo di circa il 16% rispetto all'anno precedente.

6. A quanto ammontano le spese per sponsorizzazioni? A favore di chi sono andate? Ci sono iniziative di sponsorizzazione sui media, oltre alle spese per pubblicità?

Risposta

I costi per sponsorizzazioni di Eni S.p.A. nel 2017 sono stati pari a circa 12 mln/€. Le iniziative di sponsorizzazione sono collegate ad obiettivi di comunicazione con particolare attenzione ai territori in cui operiamo. Tra queste, due iniziative hanno visto come controparte contrattuale concessionarie/testate, nello specifico: Panorama d'Italia on Tour 2017 (controparte Mediamond) ed EU-Africa Summit (controparte POLITICO).

7. Quanto è stato speso per il Meeting dell'amicizia di Rimini nel 2017?

Risposta

Nel 2017 Eni ha sponsorizzato il Meeting di Rimini per un importo pari a 185 K/€, ridotto rispetto all'anno precedente in relazione ad un diverso perimetro delle attività di allestimento gestite direttamente da Eni.

8. Sono stati versati soldi a sindacati o enti loro affiliati? Quale importo per ogni beneficiario?

Risposta

Nel 2017 Eni ha sponsorizzato il "Concerto del 1° maggio", rassegna musicale promossa dai tre principali sindacati italiani. Il contributo pagato da Eni è stato pari a €50.000 ed è stato erogato alla società organizzatrice dell'evento, RUVIDO PRODUZIONI S.r.l.

9. Sono stati versati soldi ad associazioni dei consumatori o non profit? Quale importo per ogni beneficiario?

Risposta

Non sono effettuati versamenti di somme di denaro nei confronti delle associazioni sovra menzionate.

10. Quali sono i rapporti dell'Eni con Luigi Bisignani?

Risposta

Non risultano contratti di servizio e/o consulenza assegnati da Eni e dalle sue controllate (Italia ed Estero) a Luigi Bisignani e/o società a lui riconducibili.

11. Qual è l'onere per i contratti take or pay?

Risposta

Eni acquista il gas naturale attraverso contratti long term che prevedono la clausola di take-or-pay, in base alla quale l'acquirente è obbligato a pagare al prezzo contrattuale o a una sua frazione, la quantità minima di gas prevista dal contratto, anche se non ritirata. L'acquirente ha poi la facoltà, negli anni successivi, di prelevare il gas precedentemente pagato ma non ritirato a un prezzo che tiene conto di quanto già corrisposto. In sostanza si tratta di un pagamento anticipato che espone l'impresa sia a un rischio prezzo (e conseguentemente anche a un'opportunità) che a un rischio volume (in ipotesi che entro la fine del contratto i volumi da ritirare non siano sufficienti a uguagliare quanto prepagato).

Negli anni tra il 2009 e il 2012, quando la domanda gas in Italia era in calo rispetto al momento di firma dei principali contratti di supply, la società ha maturato una grossa esposizione per take or pay, che ha raggiunto nel 2012 un prepagamento massimo di 2,4 miliardi di euro. Negli anni il management ha posto in essere una serie di rinegoziazioni e altre azioni di ottimizzazione del portafoglio che ha permesso di recuperare quasi completamente tale importo: a fine 2017 residuano solo circa 0,2 miliardi di euro, che si ritiene di poter recuperare entro il quadriennio.

12. Quali sono i risultati dell'Agenzia Italia nel 2017? In particolare qual è l'importo di ricavi, costo del lavoro, risultato operativo, risultato netto, indebitamento finanziario e debiti totali, patrimonio netto? Quando sono state fatte le ultime ricapitalizzazioni e a quanto ammontano? Quanti sono i dipendenti dell'Agi e quanti sono i giornalisti? Chi sono i consiglieri di amministrazione e qual è il compenso?

Risposta

L'Assemblea degli Azionisti tenutasi in data 26 aprile 2017 ha deliberato l'incremento della riserva per copertura perdite mediante versamento di 7,8 milioni di euro in pari data, da parte della controllante Eni SpA. Inoltre nel corso del 2018, la controllante Eni SpA ha effettuato un versamento in conto copertura perdite future di 7 milioni di euro.

Informazioni di maggior dettaglio sui risultati economici della società e sulla composizione del CdA sono pubbliche e disponibili nel bilancio pubblicato da AGI al 31/12/17.

13. Quale operazione sta facendo Eni-Agi con l'agenzia di stampa Radiocor del gruppo Sole 24 Ore? E' previsto l'acquisto del 49% di Radiocor come è stato scritto sulla stampa? Questa sarebbe la prima tappa per una futura acquisizione della maggioranza azionaria di Radiocor?

Risposta

Agi non ha in corso alcuna operazione di m&a con Radiocor.

14. Ci sono accordi editoriali o commerciali legati all'informazione, sponsorizzazioni, iniziative di comunicazione tra Eni e gruppo Sole 24 Ore?

Risposta



L'Ufficio Stampa di Eni riceve il flusso dell'Agenzia di Stampa economica Radiocor, del Gruppo Sole 24 Ore, in virtù di un abbonamento annuo del corrispettivo di 64,8 K euro a seguito di accordo commerciale per la fruizione dell'informazione giornalistica primaria dell'Agenzia Radiocor.

Non ci sono accordi editoriali e/o relativi a sponsorizzazioni, iniziative di comunicazione, tra Eni e gruppo Sole 24 Ore.

15. Qual è il costo sostenuto da Eni nell'intero 2017 per il periodico Oil, divenuto We?

Risposta

Il costo complessivo sostenuto da Eni nel 2017 per il periodico WE è di €2.342.315.

16. Qual è il compenso annuo del direttore di We, Mario Sechi?

Risposta

Il direttore Mario Sechi riceve un compenso in linea con quelli previsti dal mercato per questo tipo di prestazioni professionali, tenendo conto del limitato impegno dedicato a questa attività.

17. Ci sono giornalisti consulenti del gruppo Eni o di sue pubblicazioni? Chi sono e a quanto ammontano i compensi?

Risposta

I giornalisti Mario Sechi, Carlo Rossella e Roberto Di GiovanPaolo hanno contratti di prestazione professionale per attività editoriali di WE, non sono configurati in rapporti di consulenza. I compensi sono in linea con quelli previsti dal mercato per questo tipo di prestazioni professionali.

18. Ci sono giornalisti collaboratori o consulenti di Oil/We appartenenti alle testate Corriere della Sera, La Repubblica, Il Sole 24 Ore, La Stampa, Il Messaggero, Il Giornale, L'Espresso, Panorama, Huffington Post, Rai, Mediaset, La7?

Risposta

Cinzia Sgarallino, Art Director de La Stampa, ha un contratto di prestazione professionale per il disegno grafico di WE.

19. Lucia Annunziata riceve compensi dall'Eni?

Risposta

Lucia Annunziata non riceve alcun compenso.

20. Quali sono i dirigenti e le rispettive qualifiche che riportano direttamente all'amministratore delegato Claudio Descalzi?

Risposta



I dirigenti che riportano direttamente all'Amministratore Delegato e le rispettive qualifiche sono riportati nel sito internet della società (eni.com) alla sezione Azienda – I nostri Manager, ove è pubblicato lo schema dell'organigramma contenente la composizione del management articolata nelle diverse aree di competenza.

21. Quali sono i risultati 2017 della società Servizi Aerei (ricavi, risultato operativo, risultato netto, debiti finanziari e totali, patrimonio netto)? Quante sono state le ore di volo e qual è il costo? Chi sono i consiglieri di amministrazione e i compensi? Da quali velivoli è composta la flotta?

Risposta

A bilancio 31/12/17 la società Servizi Aerei S.p.A. possiede 3 aerei di produzione Dassault Aviation e un aereo di produzione Gulfstream, più precisamente:

- Falcon 2000 I-SEAE (anno di costruzione 2004)
- Falcon 900EX Easy I-SEAS (anno di costruzione 2008)
- Falcon 900EX Easy I-SEAR (anno di costruzione 2007)
- Gulfstream G550 - ISEAM (anno di costruzione 2013).

Tali aerei sono esclusivamente utilizzati per le esigenze operative delle società appartenenti al gruppo Eni.

Inoltre, soprattutto in relazione a determinate destinazioni estere, l'utilizzo di una flotta aziendale consente di garantire livelli di servizio e di sicurezza elevati, tra i quali la possibilità di trasportare personale che opera in sedi estere dove i collegamenti sono più complessi e quindi ridurre notevolmente i tempi di viaggio rispetto ai servizi commerciali.

Per quanto riguarda il costo orario, a seconda della tratta, lo stesso risulta in linea a quello di analoghi operatori (ove disponibili), ma la possibilità di ridurre drasticamente i tempi di attivazione del servizio e la maggior sicurezza garantita da una gestione diretta delle operazioni di terra e di volo rende il costo orario allineato rispetto a quanto proposto sul mercato.

Informazioni di maggior dettaglio sui risultati economici della società e sulla composizione del CdA sono pubbliche e disponibili nel bilancio pubblicato da Servizi Aerei al 31/12/17.

22. Sono stati trasportati politici e/o sindacalisti e/o componenti del governo con gli aerei ed eventuali altri velivoli del gruppo Eni?

Risposta

Nel 2017 non sono stati trasportati politici e/o sindacalisti.

In limitati casi, in corrispondenza di missioni governative istituzionali all'estero, alle delegazioni Eni si sono aggiunti componenti del governo e/o diplomatici italiani per finalità esclusivamente funzionali allo sviluppo del business Eni nel mondo.



23. Quali sono i crediti del gruppo verso Alitalia-Cai e verso Alitalia-Sai in amministrazione straordinaria? Qual è la possibilità di recuperarli? Ci sono state svalutazioni di crediti?

Risposta

Con la prima Amministrazione Straordinaria Alitalia sono rimasti incagliati 11 mln relativi a royalties (airport fees – sulla cui legittimità pendono ancora contenziosi con compagnie aeree e società di gestione aeroportuale dinanzi ai tribunali amministrativi e civili); stante la natura di questi crediti non riconosciuti dalla procedura perché contestati dalla Alitalia, l'importo è stato accantonato al 100%.

Con la seconda Amministrazione Straordinaria Alitalia sono rimasti incagliati 7 mln relativi a forniture di Jet Fuel; la possibilità di recupero è stata valutata come remota, pertanto cautelativamente sono stati accantonati al 100%.

24. Qual è l'attività dell'Eni nel comitato di sorveglianza dell'Alitalia-Sai in amministrazione straordinaria? Chi è il rappresentante dell'Eni nel comitato di sorveglianza?

Risposta

Eni è presente nel comitato di sorveglianza quale creditore chirografario conformemente alle prescrizioni di legge che prevedono la presenza di almeno due creditori chirografari. Il rappresentante Eni è il Dr. Andrea Simoni, Direttore Amministrazione e Bilancio.



AZIONISTA TOMMASO MARINO

1. Qual è la figura chiave interna al Gruppo, che si occupi di blockchain? Faccio infatti parte di un Gruppo di investitori, anche a nome dei quali scrivo, che vorrebbero garanzie di maggior sicurezza per le società nelle quali investano.

Risposta

Il team che sta esplorando questa nuova tecnologia è un team multi-disciplinare che vede coinvolte tutte le competenze: funzionali di Business, ICT, legali, contrattuali, con una particolare attenzione ai temi di cyber security.

Blockchain è infatti una tecnologia potenzialmente dirompente, che potrebbe ridisegnare le relazioni tra i principali attori di alcuni mercati, per cui pensiamo sia importante osservarla con attenzione e iniziare a sperimentarla in modo mirato attraverso progetti prototipali di breve durata (3-4 mesi) che possano dare la possibilità al Business di confermarne il valore.

2. A quanto ammontano gli investimenti di Gruppo nel ramo blockchain?

Risposta

In questa fase di sperimentazione gli investimenti sono ovviamente contenuti. Sono ambiti le cui potenzialità sono enormi ma vanno valutate con la giusta attenzione con un approccio di sperimentazione su use case legati ai processi di business.

In funzione dell'esito di 2 significativi progetti ora in corso, valuteremo se confermare/rivedere gli investimenti previsti a piano negli anni successivi.

I 2 progetti in corso sono entrambi afferenti al mercato dell'Energy commodity trading:

- Interbit relativo ai processi di back office. L'anno scorso abbiamo completato un prototipo della durata di 12 settimane con BP e Wien Energy, che ha avuto come ambito un processo specifico, ossia la "conferma del contratto". La tecnologia Blockchain è stata testata con esito positivo e oggi abbiamo in corso la fase di industrializzazione insieme a un network di altre 8 società (tra cui Total, Gazprom ...) con l'obiettivo rendere il prototipo produttivo ed estendere la realizzazione anche al processo di settlement nel corso del 2018.
- Enerchain relativo ai processi di front office: è il più grande progetto, per numerosità dei partecipanti, nel mercato del trading gas e power che ci vede impegnati insieme ad altre 42 società di utilities e trading europee (come Statoil, EDF, Centrica, EON). L'iniziativa ha in ambito la creazione di un canale alternativo per il trading gas e power su mercato non regolamentato (OTC) al fine di creare una nuova finestra di mercato. L'obiettivo è andare live nel 2018, pur nella consapevolezza che ci sono importanti temi regolatori da indirizzare, ad esempio se un'entità di questo tipo sia da considerarsi un broker (Multilateral Trading Facilities) o meno. In ogni caso riteniamo importante partecipare a questa iniziativa per avere un ruolo attivo nella definizione di un potenziale nuovo industry standard.



3. Con quali università abbiamo rapporti e di che tipo?

Risposta

Eni ha rapporti con le Università per:

- partnership legate ad iniziative di alta formazione (Master di secondo livello, lauree magistrali);
- acquisizione di servizi formativi;
- progetti di ricerca;
- acquisizione di servizi tecnici di alto livello

Di seguito alcune tra le principali collaborazioni.

- In Italia: Politecnico di Milano, Politecnico di Torino, Università degli Studi di Roma La Sapienza, Università di Bologna - Alma Mater, Università degli Studi di Perugia, Università degli Studi di Pisa, Università Commerciale Luigi Bocconi, Università LUISS, Università degli Studi della Basilicata, Università degli Studi di Napoli Federico II, Università degli Studi di Palermo, Università degli Studi di Cagliari.
- All'estero: Institut Francais Du Petrole, Paris; Universidade Eduardo Mondlane, Maputo; Massachusetts Institute of Technology; Stanford University; Oxford University.

4. La rappresentanza delegata a chi è stata affidata? In caso affermativo, a chi? Essa si ritiene attiva o passiva? Nella seconda ipotesi, si è pensato di affidarla a chi potrebbe farne uso per far comprendere agli investitori l'utilità dei loro investimenti e magari contribuire a portarne di nuovi? E del resto agevolare l'arrivo di nuovi investitori, non dovrebbe essere compito precipuo del management?

Risposta

Ai sensi dell'art. 135-undecies del Testo Unico della Finanza, Eni ha designato per l'Assemblea 2018 un Rappresentante degli Azionisti, nella persona dell'Avv. Dario Trevisan, al quale gli stessi possono conferire una delega, con istruzioni di voto, su tutte o parte delle materie all'ordine del giorno, con le modalità e nei termini indicati nell'avviso di convocazione e sul sito internet di Eni. I compiti del Rappresentante sono, per legge, limitati alla rappresentanza in Assemblea.

I rapporti con gli investitori sono gestiti attivamente da apposite funzioni aziendali, in particolare dalla funzione "Investor Relations".

5. Quali e quanti sono stati i principali crediti inesigibili?

Risposta

V. risposta alla domanda n. 88 dell'azionista Marco Bava.

6. In riferimento alla domanda che precede, nei confronti di chi?

Risposta

V. risposta alla domanda n. 88 dell'azionista Marco Bava.

- 7. Nel Gruppo quali erogazioni dello Stato e/o di altro ente pubblico e/o della Comunità europea abbiamo conseguito nel 2017?**

Risposta

Nessuno.

- 8. Quali e quanti consiglieri e membri del collegio sindacale hanno perso l'indipendenza dopo la nomina e per quale causa?**

Risposta

Nessuno.

- 9. Quanti e quali sono i consiglieri di Gruppo in conflitto d'interessi?**

Risposta

In Eni sono previste regole e procedure interne che, anche migliorando le norme di legge e regolamentari, disciplinano le ipotesi in cui gli amministratori possano avere un interesse nelle operazioni della Società, anche in potenziale conflitto con essa, inclusi i presidi in tema di operazioni con parti correlate. Le citate procedure prevedono anche flussi informativi agli organi competenti e un'informativa in bilancio delle operazioni con parti correlate (v. note 42 e 47 rispettivamente al bilancio Eni SpA e bilancio consolidato).

- 10. A quanto ammontano complessivamente le spese dell'AD e Direttore Generale, nonché del Collegio Sindacale per l'assolvimento del loro mandato (da non confondere con le retribuzioni, indennità e quant'altro)?**

Risposta

In termini generali le spese relative al funzionamento degli organi societari sono sostenute direttamente dalla Società. In particolare, le trasferte dell'AD e del Collegio Sindacale sono organizzate dalle strutture preposte di Eni e i relativi costi sono sostenuti direttamente dalla società. Nel corso del 2017, pertanto, non ci sono state spese direttamente rimborsate all'AD e ai membri del Collegio Sindacale.

- 11. A quando risale l'ultima ispezione dell'Ispettorato del Lavoro? Quali sanzioni ne sono derivate?**

Risposta

L'ultima Ispezione 2017 dell'Ispettorato del Lavoro è quella dell'1.6.2017 effettuata a Gela (Caltanissetta) a seguito della richiesta da parte di Eni S.p.A. di esonero parziale ex art. 5 legge 68/99.

Non sono derivate sanzioni.



12. Il Gruppo quanto ha versato al fondo regionale per l'occupazione dei disabili (legge 68/99)?

Risposta

E' stato versato, relativamente all'anno 2017, un totale di € 1.334.742,08.

13. Il Gruppo ha subito diffide obbligatorie da parte di organi ispettivi, relative alla legge sui disabili?

Risposta

Eni SpA e società controllate risultano ottemperanti su tutti il territorio nazionale alle disposizioni previste dalla legge 68/99. Nessuna società è stata diffidata.

14. A quanto ammontano le scoperture complessive di Gruppo, ex lege 68/99 e successive modificazioni e integrazioni?

Risposta

Eni SpA e società controllate risultano ottemperanti su tutti il territorio nazionale alle disposizioni previste dalla legge 68/99.

Il numero degli obblighi di Eni S.p.A. e società controllate al 31 dicembre 2017 è pari a n°1.268.

Sono presenti n°479 carenze di disabili coperte tramite:

- stipula di convenzioni con gli enti pubblici territoriali (impegno ad inserimento graduale di personale disabile);
- sospensioni per procedure di mobilità ex legge 223/91;
- esoneri parziali sui siti industriali con lavorazioni faticose, pericolose o particolari.

15. Quali sono stati i punti principali per i quali la controllante ha fatto pesare la prerogativa di direzione e coordinamento? Quale posizione ha assunto detta controllante in merito alle eccessive retribuzioni del management?

Risposta

Se la domanda si riferisce al soggetto che controlla Eni SpA, si precisa che Eni SpA, controllata dal Ministero dell'economia e delle finanze, non è soggetta ad attività di direzione e coordinamento da parte di quest'ultimo, anche per espressa disposizione di legge (art. 19, decreto legge n. 78/2009, convertito dalla legge n. 102/2009). Nel rispetto delle prerogative del management, l'azionista Ministero dell'economia non si ingerisce nella gestione della società. Si segnala inoltre che i risultati, nell'ultimo quinquennio del voto assembleare sulle Politiche di remunerazione Eni, evidenziando un gradimento medio degli azionisti superiore al 90%, come evidenziato anche a pag.11 della Relazione sulla Remunerazione 2018.



16. Quali sono le società di cui possediamo la maggioranza senza porre in essere Direzione e Coordinamento e perché?

Risposta

La verifica della sottoposizione della società alla direzione e coordinamento di altra società o ente spetta agli amministratori della società stessa ai fini degli adempimenti pubblicitari richiesti dalla normativa in materia. Allo stato vi è solo un caso di società italiana controllata, indirettamente, da Eni SpA ai sensi delle disposizioni del codice civile non sottoposta all'attività di direzione e coordinamento di Eni SpA, ossia la Newco Tech SpA in ragione dei diritti spettanti agli altri azionisti.

17. A quanto ammonta il fatturato della controllante nei confronti della società? Di quanto è aumentato?

Risposta

Il fatturato di Eni SpA nei confronti della società di cui alla domanda precedente (Newco Tech SpA) non è significativo.

18. Abbiamo declassato figure dirigenziali? Per quali finalità? Abbiamo adottato contratti di novazione?

Risposta

Nel corso dell'anno 2017 non sono state effettuate novazioni del rapporto di lavoro con passaggio da dirigente a quadro.

19. Vi sono indagini della Corte dei Conti e di autorità antitrust a carico del Gruppo?

Risposta

Per quanto a conoscenza della società, non vi sono indagini della Corte dei Conti né sono pendenti procedimenti antitrust nei confronti di Eni SpA. Per completezza segnaliamo che, nei confronti della società controllata Eni Gas e Luce SpA, è pendente un procedimento in materia di tutela del consumatore presso l'Autorità Garante della Concorrenza e del Mercato concernente alcuni specifici aspetti della fatturazione dei consumi di gas e luce.

20. Nelle transazioni con parti correlate quali sono stati i dirigenti coinvolti e per quali importi retributivi?

Risposta

Le operazioni con parti correlate che riguardano i dirigenti sono quelle riguardanti l'attribuzione di remunerazioni a dirigenti con responsabilità strategiche, che sono effettuate nel rispetto delle procedure in materia di parti correlate previste dalla legge. I relativi importi sono pubblicati nella sezione II della Relazione sulla Remunerazione, in forma aggregata secondo quanto prescritto dalla regolamentazione vigente.



21. L'AD è anche dirigente nell'ambito del Gruppo? Cumula le retribuzioni?

Risposta

Come riportato nella Relazione sulla Remunerazione 2018 a pag. 18, la remunerazione fissa deliberata dal Consiglio di Amministrazione del 19 giugno 2017 per l'incarico di Amministratore Delegato e per il ruolo di Direttore Generale, risulta pari complessivamente a 1.600.000 euro lordi annui, articolata in:

(i) un compenso di 600.000 euro lordi annui per la carica di Amministratore Delegato, comprensivo del compenso di 80.000 euro lordi annui per la carica di Consigliere deliberato dall'Assemblea del 13 aprile 2017;

(ii) una retribuzione annua lorda di 1.000.000 euro per il rapporto di lavoro dirigenziale in qualità di Direttore Generale.

Tale retribuzione assorbe i compensi eventualmente spettanti per la partecipazione ai Consigli di Amministrazione di società partecipate e/o controllate da Eni.

22. Il Gruppo per cosa è debitore nei confronti dell'AD?

Risposta

Non risultano particolari situazioni debitorie verso l'AD, fatte salve le spettanze dovute in relazione alle previsioni di legge e/o contrattuali.

23. Quali e quante sono state le contestazioni fiscali di Gruppo?

Risposta

Le principali contestazioni fiscali sono indicate a pagina 212-213 della Relazione finanziaria annuale 2017.

24. Quanti sono gli stabili di Gruppo ancora con amianto? Ne è stato fatto un censimento? Al riguardo abbiamo subito cause di ex dipendenti?

Risposta

La maggior parte degli stabili di gruppo sono esenti da amianto. Solo per un numero ridotto di immobili sono state censite alcune parti (componenti di macchinari, guarnizioni, piani di calpestio, etc..) con presenza di materiali che contengono amianto.

Il controllo dello stato di conservazione è a cura della proprietà che ha l'obbligo del censimento e di informare periodicamente l'azienda sul programma di rimozione delle parti interessate.

Nel 2017 sono stati notificati n. 10 ricorsi al giudice di lavoro per risarcimento danni da patologie derivanti da presunta esposizione ad amianto relativi a ex dipendenti.



25. A chi è stata affidata la rappresentanza deleghe? Quante deleghe sono state ottenute?

Risposta

Il Rappresentante degli Azionisti designato dalla Società, ai sensi dell'art. 135-undecies del Testo Unico della Finanza, è l'Avv. Dario Trevisan.

Alla data dell'8 maggio, termine indicato nell'avviso di convocazione, sono state conferite n. 35 deleghe.

26. Costi di Computershare e/o Spafid? Anche in ipotesi fossero in linea con quelli di mercato!

Risposta

I costi sostenuti da Eni nel 2017 nei confronti di Computershare spa e Spafid Connect Spa sono stati rispettivamente pari a €126.000 per "attività di pre stampa dell'annual report e adempimenti verso SEC" e €30.000 per "servizi a supporto della votazione durante l'assemblea azionisti", in entrambi i casi a fronte di contratti assegnati tramite gara nel 2016.

27. I famigliari di consigliere di amministrazione di quanto sono creditori nei confronti di società controllate?

Risposta

Nessuno familiare di consiglieri di amministrazione (tra quelli rilevanti ai fini delle operazioni con parti correlate) risulta vantare crediti nei confronti di società controllate.

28. Per l'azienda esiste o non esiste un limite al cumulo stipendiale del management?

Risposta

La remunerazione fissa di tutti i Dirigenti Eni è determinata in base al ruolo e alle responsabilità assegnate nei limiti dei riferimenti di mercato riscontrati per ruoli omologhi o di analogo livello e responsabilità.

In caso di incarichi assegnati in società controllate, i Dirigenti riversano totalmente ad Eni gli eventuali emolumenti previsti.

Infine, gli incentivi variabili prevedono limiti massimi di incentivazione, definiti in percentuale della remunerazione fissa, e contenuti nell'ambito delle prassi del mercato di riferimento.

29. Presso il registro delle imprese è stata depositata nei termini la "dichiarazione individuale o consolidata di carattere non finanziario"?

Risposta

Ai sensi delle disposizioni del D.Lgs. 254/2016 la dichiarazione consolidata di carattere non finanziario è stata inclusa nella relazione sulla gestione coerentemente con l'obiettivo di predisposizione di un reporting integrato tra informativa financial e non financial. L'obbligo di deposito della dichiarazione presso il registro delle imprese sarà pertanto assolto con il deposito del bilancio.



Il Collegio Sindacale ha vigilato sull'osservanza delle disposizioni applicabili e il revisore ha verificato l'avvenuta predisposizione della dichiarazione di carattere non finanziario rilasciando una limited assurance circa la sua conformità rispetto a quanto richiesto dal decreto e agli standard/linee guida di rendicontazione utilizzate per la predisposizione dell'informativa medesima.

30. Quali sono state le attività svolte dall'ODV?

Risposta

Nel corso del 2017, l'Organismo ha regolarmente svolto le attività di propria competenza, provvedendo a relazionarne gli esiti agli organi e soggetti destinatari, ai sensi di quanto disposto in merito dal Modello 231 di Eni SpA (liberamente consultabile sul sito www.eni.com).

Al fine di adempiere al proprio mandato, nel corso del 2017 l'Organismo si è riunito in adunanza dodici volte, nel corso delle quali ha regolarmente ricevuto e analizzato i flussi informativi pervenuti ai sensi di quanto disposto in merito dal Modello 231 di Eni SpA.

Si segnalano, tra le altre, le seguenti attività e flussi informativi attivati e ricevuti nel periodo:

- l'acquisizione, in via documentale e mediante incontri dedicati, dei flussi semestrali da parte: (i) delle strutture del CFO, (ii) del Responsabile ACC (Anti Corruption Compliance), (iii) del Responsabile della funzione Security e (iv) del Responsabile Health Safety Environment and Quality;
- l'aggiornamento periodico da parte della Direzione Internal Audit sui principali risultati di tutte le attività svolte nel 2017 con particolare riferimento: (i) allo stato di avanzamento del Programma di Vigilanza (approvato dall'OdV) e del monitoraggio dei piani di azione richiesti dall'OdV e (ii) all'esame dei rapporti di audit pervenuti nel periodo;
- l'effettuazione dell'attività di analisi delle segnalazioni concernenti il Sistema di Controllo Interno e le c.d. Altre Materie, anche mediante acquisizione ed esame dei report trimestrali prodotti dalla Direzione Internal Audit.

L'Organismo ha inoltre dedicato una parte importante della propria attività al monitoraggio delle principali vicende giudiziarie che hanno riguardato la società, curando di monitorare altresì, nei limiti delle proprie competenze, lo sviluppo degli eventi che hanno interessato più da vicino Eni SpA, con particolare riferimento alle vicende "OPL 245/Malabu" e "Algeria". Con particolare riferimento alla vicenda "OPL245/Malabu", sono proseguite e si sono concluse le verifiche forensi degli esperti indipendenti dello studio legale Pepper Hamilton LLP, incaricato congiuntamente con il Collegio Sindacale di Eni, i cui esiti non hanno evidenziato condotte illecite a carico di Eni.

31. Quali tipi d'inquinamento produce il Gruppo? Come Vi rimedia?

Risposta

Le attività industriali Eni in Italia e all'estero nei settori della ricerca, sviluppo e produzione d'idrocarburi, raffinazione e trasporto di carburanti, gas, GNL e altri prodotti infiammabili e produzioni petrolchimiche, comportano emissioni in aria, scarichi idrici e produzione di rifiuti, e sono esposte per loro natura a rischi operativi con potenziali conseguenze dannose per l'ambiente.

Le attività del settore O&G sono sottoposte a una severa regolamentazione a tutela dell'ambiente, della salute e della sicurezza, sia a livello nazionale sia attraverso protocolli e convenzioni



internazionali, che prevedono il controllo e il rispetto dei limiti di emissione di sostanze inquinanti in aria, acqua e suolo, limitano il gas flaring e il venting, e prescrivono la corretta gestione dei rifiuti. Pertanto, il modello di business adottato da Eni è volto a ridurre i rischi operativi e quindi prevenire o minimizzare gli impatti ambientali associati alle proprie attività, adottando le migliori tecnologie disponibili e prassi internazionali. A tal fine Eni adotta in tutti i siti operativi un sistema di gestione ambientale integrato.

A fronte dell'accertamento di contaminazione dei suoli e delle falde, Eni ha avviato progetti di bonifica e ripristino nelle aree di proprietà contaminate dalle attività industriali ormai cessate, d'intesa con le competenti Autorità amministrative, affidando a Syndial il compito del risanamento ambientale per tutto il gruppo; al riguardo Syndial assicura l'adozione delle migliori pratiche e tecnologie di bonifica sostenibile.

32. Quanto ci costa l'iscrizione a Confindustria?

Risposta

Eni S.p.A. e le società controllate italiane aderiscono al sistema Confindustria. Nel 2017 sono stati riconosciuti contributi per un totale di €5,4 milioni (di cui €1,6 milioni per le Associazioni Confindustriali Territoriali, a seguito di una specifica Convenzione Nazionale, e €3,8 milioni per le Associazioni di Categoria quali Federchimica, Assomineraria, Unione Petrolifera, ecc.).

33. E' possibile essere inclusi nella mailing list degli investitori per essere aggiornati sulle relative iniziative?

Risposta

La mailing list di "investor relations" riguarda gli investitori istituzionali. Per tutti gli investitori retail le informazioni di interesse sono pubblicate sul sito della società (ad es. calendario finanziario, comunicati stampa, informazioni in tempo reale relative a Strategy Presentation o Conference Call di presentazione dei risultati).

34. A quanto ammonta il credito di Gruppo verso la dirigenza?

Risposta

Nell'ambito delle Politiche di Welfare, i dipendenti Eni hanno la possibilità di accedere a prestiti aziendali e, in particolare, il credito riconosciuto ai Dirigenti, al 30 aprile 2018, ammonta a circa €21 milioni.

35. Quanti licenziamenti di Gruppo ci sono stati?

Risposta

Nell'anno 2017 ci sono stati 126 licenziamenti individuali, 11 in Italia e 115 all'estero.

36. Quali fondazioni politiche abbiamo finanziato?

Risposta

Non vengono effettuati finanziamenti a fondazioni politiche.



37. Il Gruppo che tipo di incarichi ha affidato a dipendenti pubblici?

Risposta

Non risultano fattispecie.

38. Perché è stato necessario tale affidamento?

Risposta

Non risultano fattispecie.

39. Quali consiglieri d'amministrazione hanno ottenuto consulenze e per quali importi?

Risposta

Nessun consigliere di amministrazione ha ottenuto consulenze.

40. Quanti parenti di membri del collegio sindacale svolgono attività di consulenze e/o di lavoratore dipendente per conto del Gruppo?

Risposta

Non risultano fattispecie.

41. Standard&Poor's di quanto ci ha abbassato il rating e perché?

Risposta

Circa due anni fa, in particolare il 23 marzo 2016, l'agenzia di rating Standard & Poor's ha abbassato il rating a lungo termine di Eni portandolo a 'BBB+', con outlook Stabile, dal precedente 'A-' con CreditWatch con implicazioni negative. La decisione è stata presa principalmente a seguito dell'abbassamento dello scenario dei prezzi del petrolio assunto dall'agenzia per le sue valutazioni. Tuttavia il 21 dicembre 2017 Standard & Poor's ha rivisto al rialzo l'outlook di Eni a "positivo" da "stabile", riconoscendo i progressi della società nel raggiungimento degli obiettivi del piano strategico attraverso importanti dismissioni e una rapida monetizzazione dei propri assets, che dovrebbe portare ad un miglioramento dei ratios finanziari rispetto a quanto precedentemente atteso dall'agenzia.

42. Quali sono stati i rilievi di Consob? Come Vi abbiamo dato seguito?

Risposta

Non risultano fattispecie.

43. Vi sono ex consiglieri di Consob che abbiano avuto rapporti con il Gruppo? Quali ex dipendenti del Gruppo Consob lavorano, direttamente o indirettamente per il Gruppo?

Risposta

Allo stato, con riferimento alla totalità della popolazione aziendale Eni, non è possibile individuare singolarmente i dipendenti che abbiano avuto in passato un rapporto di lavoro subordinato con



Consob. In ogni caso, i processi di selezione avvengono nel pieno rispetto delle prescrizioni normative applicabili alla fattispecie.

44. Quanti casi di molestie sessuali si sono registrati nel Gruppo?

Risposta

Nel 2017, a fronte di comportamenti non appropriati nei confronti di personale femminile esterno e dipendente presso sedi di controllate estere, sono stati adottati n. 2 provvedimenti disciplinari di cui uno a carattere conservativo e l'altro espulsivo.

45. Quali sono i principali eventi sponsorizzati? Per quali importi?

Risposta

Dal 2016 Eni ha avviato un rapporto di partnership con la Federazione Italiana Giuoco Calcio a fronte del quale ha assunto il ruolo di Top Sponsor della squadra nazionale di calcio e delle altre squadre FIGC. Tale partnership è proseguita anche nel 2017. Sempre nel 2017 Eni ha assunto il ruolo di sponsor del GP di F1 d'Italia diventando, tra l'altro, naming sponsor del circuito, ora titolato Monza Eni Circuit. Inoltre, in occasione dell'edizione straordinaria dell'EXPO 2017, tenutasi ad Astana, Eni è stata sponsor delle rappresentazioni eseguite dall'Orchestra del Teatro alla Scala di Milano. Per ciascuna delle succitate iniziative Eni ha sostenuto un investimento in un range tra €1-4 mln.

46. A quanto ammontano le erogazioni liberali?

Risposta

Nel 2017 le erogazioni liberali connesse ad iniziative a favore del territorio a scopi sociali hanno privilegiato quelli a favore di soggetti organizzativi più deboli e meno sostenuti a livello pubblico e privato, dando la priorità a progetti piuttosto che generico supporto ad associazioni. Il loro ammontare complessivo è stato pari a circa € 0,6 milioni suddivisi principalmente in interventi sociali negli ambiti salute e educazione.

47. Abbiamo finanziato o finanziamo l'industria delle armi? Per quali importi?

Risposta

No.

48. Abbiamo subito multe Consob? Per quali motivi?

Risposta

No.



49. Il Gruppo ha crediti in sofferenza nei confronti di dirigenti, amministratori e membri del Collegio Sindacale?

Risposta

Con riferimento ad Eni SpA non risultano fattispecie.

50. Il Gruppo quali contestazioni ha subito da parte dell'INPS?

Risposta

Nel 2017, sono state notificate dall'INPS n. 4 contestazioni unicamente per irregolarità contributive commesse da appaltatori terzi verso i loro dipendenti.

51. Il Gruppo ha nominato arbitri tra membri della magistratura?

Risposta

Non sono stati nominati arbitri tra i magistrati togati a ruolo.

52. Che tipi di arbitrati abbiamo in corso?

Risposta

Gli arbitrati in corso vertono su questioni di natura commerciale.

53. Che tipo di avvisi d'accertamento abbiamo ricevuto?

Risposta

E' stato definito in adesione con il pagamento di 3 milioni di euro il rilievo conseguente alla verifica nel 2017, ai fini delle imposte dirette e indirette, su Eni Spa per l'anno 2012.

54. Che tipo di verifiche abbiamo avuto da parte di Consob, anche in relazione al possesso della verifica dei requisiti d'indipendenza da parte di consiglieri d'amministrazione e componenti del Collegio Sindacale? Le verifiche chi hanno riguardato?

Risposta

La Società non ha ricevuto da Consob richieste di verifica in relazione ai requisiti d'indipendenza da parte di consiglieri d'amministrazione e componenti del Collegio Sindacale. La Società ha ricevuto alcune richieste di informazioni aventi ad oggetto gli assetti partecipativi. Il Collegio Sindacale ha ricevuto una richiesta di informazioni ex art. 115 del d.lgs. 58/98 da parte di Consob in relazione alle indagini avviate da parte della Procura della Repubblica di Milano in merito ad un presunto intralcio dell'attività giudiziaria condotta dalla stessa Procura.



55. Quali consiglieri e componenti del Collego Sindacale hanno subito multe?

Risposta

Non sono state comminate multe a consiglieri e sindaci in relazione alle attività di Eni.

56. A quanto ammonta l'importo complessivo delle consulenze?

Risposta

Nel 2017 Eni e le sue controllate (Italia ed estero) hanno assegnato contratti di consulenza per ca. €17 Mln, in riduzione del 8% ca. rispetto al valore medio dei contratti di consulenza del triennio 2014-2016 e in riduzione del 41% rispetto all'analogo valore del triennio 2011-2013.

In tale ambito, i contratti assegnati nel 2017 da Eni Spa ammontano a ca. €11 Mln (-31 % vs. valore medio del triennio 2014-2016 e -56% vs. analogo valore del triennio 2011-2013), in gran parte riconducibili al lancio del progetto "Eni Digital Transformation", alla costituzione dell'"Advisory Board" e al "Nuovo Modello di Compliance integrata" di Eni.

57. Quali sono state le operazioni di minor rilevanza e perciò stesso non inserite nelle parti correlate?

Risposta

Le procedure in materia di operazioni con interessi degli amministratori e sindaci e operazioni con parti correlate, definite in ottemperanza alle disposizioni Consob, prevedono l'esclusione dall'iter procedurale, tra l'altro: (i) delle operazioni poste in essere con o tra società controllate, anche congiuntamente, e con società collegate, qualora nelle società controllate o collegate non vi siano interessi significativi di altre parti correlate della Società; (ii) delle operazioni ordinarie concluse a condizioni equivalenti di mercato o standard nonché (iii) delle operazioni di importo esiguo.

Nelle note al bilancio (nota n. 47 del bilancio consolidato e nota n. 42 del bilancio di Eni spa) sono indicate le operazioni compiute con le parti correlate di Eni con evidenza delle entità controparti.

58. Per quali importi finanziamo i circoli ricreativi dei dipendenti?

Risposta

Il dato dei contributi complessivi erogati da Eni e dalle sue società controllate nell'anno 2017 in favore dei circoli ricreativi assistenziali (Cral) presenti in Italia nelle principali sedi direzionali nonché nelle raffinerie e negli stabilimenti petrolchimici, è di €309.000.

59. Quale settore si occupa dell'organizzazione di eventi? Chi ne è il responsabile?

Risposta

Il coordinamento delle attività di organizzazione degli eventi è seguito dalla competente funzione di Identity Communication alle dipendenze del Chief Services and Stakeholder Relations Officer.



60. Quali sono le prossime inaugurazioni in programma? Quando avverranno?

Risposta

Tutti i principali eventi che vedono coinvolta Eni sono oggetto di comunicazione attraverso i canali di comunicazione aziendale (in particolare sito internet, pagine social etc.). In tali spazi vengono pubblicate le informazioni su date e contenuti degli eventi.

61. Con quali banche siamo indebitati e a che tasso?

Risposta

Al 31 dicembre 2017, l'indebitamento finanziario a medio lungo termine di Eni S.p.A. verso le banche (primari istituti di credito nazionali, internazionali e sovranazionali) è pari a € 3.082 mln (€ 3.805 mln se si considerano anche le quote a breve termine). I debiti presentano un tasso d'interesse medio ponderato sull'euro di 0,97% e un tasso di interesse medio ponderato sul dollaro USA del 4,78%.

Per ulteriori dettagli si rinvia a pag. 287 della Relazione Finanziaria Annuale.

62. Come è variato l'indebitamento

Risposta

L'indebitamento finanziario netto al 31 dicembre 2017 è pari a €10,9 mld con una riduzione di €3,9 mld (-26%) rispetto al 2016. La variazione dell'indebitamento finanziario netto è stata influenzata positivamente dalla gestione e dalla finalizzazione delle dismissioni relative al Dual Exploration Model e di asset minori tra i quali le attività retail in Belgio relative al settore G&P.

In particolare, il flusso di cassa netto da attività operativa è stato di €10.117 milioni, mentre gli incassi da dismissioni sono stati €5.455 milioni e hanno riguardato principalmente la cessione dell'interest del 25% dell'Area 4 in fase di sviluppo nell'offshore del Mozambico, la cessione del 40% dell'asset Zohr in Egitto e la cessione del 100% del capitale sociale di Eni Gas & Power NV e della sua controllata Eni Wind Belgium NV.

I principali flussi in uscita hanno invece riguardato gli investimenti tecnici (€8.681 milioni) e il pagamento del saldo dividendo 2016 e dell'acconto dividendo 2017 agli azionisti Eni di €2.880 milioni.

Il leverage – rapporto tra indebitamento finanziario netto e patrimonio netto comprese le interessenze di terzi – è stato pari allo 0,23 al 31 dicembre 2017 in riduzione rispetto al 31 dicembre 2016 (0,28) per effetto principalmente della flessione dell'indebitamento finanziario netto, che è stata in grado di assorbire la riduzione di €5 miliardi del total equity dovuta alle differenze negative di cambio da conversione dei bilanci delle controllate aventi principalmente il dollaro come valuta funzionale (€5.573 milioni) e al pagamento dei dividendi agli azionisti Eni, parzialmente compensati dal risultato di periodo.

Il gearing – rapporto tra indebitamento finanziario netto e capitale investito netto – è pari a 0,18, in riduzione rispetto allo 0,22 del 31 dicembre 2016.

Di seguito un dettaglio della variazione nella composizione dell'indebitamento finanziario netto, come riportato a pag 73 della Relazione Finanziaria Annuale 2017.

	(€ milioni)	31 dicembre 2017	31 dicembre 2016	Var. ass.
Debiti finanziari e obbligazionari		24.707	27.239	(2.532)
<i>Debiti finanziari a breve termine</i>		4.528	6.675	(2.147)
<i>Debiti finanziari a lungo termine</i>		20.179	20.564	(385)
Disponibilità liquide ed equivalenti		(7.363)	(5.674)	(1.689)
Titoli held for trading e altri titoli non strumentali all'attività operativa		(6.219)	(6.404)	185
Crediti finanziari non strumentali all'attività operativa		(209)	(385)	176
Indebitamento finanziario netto		10.916	14.776	(3.860)
Patrimonio netto comprese le interessenze di terzi		48.079	53.086	(5.007)
Leverage		0,23	0,28	(0,05)
Gearing		0,18	0,22	(0,04)

63. Nei confronti di quali banche è cresciuto l'indebitamento e perché?

Risposta

Nell'esercizio 2017, si è registrata una riduzione dell'indebitamento finanziario a medio lungo termine verso banche pari a €168 mln.

64. Chi è incaricato dello smaltimento dei rifiuti tossici?

Risposta

I rifiuti speciali prodotti da Eni sono conferiti a impianti autorizzati per il loro recupero/smaltimento, avvalendosi per il trasporto di soggetti parimenti dotati dei necessari titoli autorizzativi, in conformità alla legislazione applicabile. Il possesso dei requisiti legali e tecnici per lo svolgimento delle attività di gestione dei rifiuti è preventivamente verificato per tutti i soggetti coinvolti (trasportatori, destinatari, intermediari), prima di avviare il trasporto.

In Italia la società Syndial, controllata Eni, provvede all'intermediazione della quasi totalità dei rifiuti prodotti da Eni in Italia, operando quale centro di competenza in materia.

Alcuni flussi di rifiuti sono gestiti in impianti interni; il principale di questi flussi è costituito da acque di falda emunte nell'ambito di interventi di bonifica e classificate rifiuti (circa 3,4 milioni di tonnellate nel 2017).

65. Quanti alloggi residenziali e non utilizzati disponiamo? Quanti sono quelli in uso? Chi ne fa le valutazioni?

Risposta

Eni spa ha alloggi residenziali in locazione e in proprietà.

Gli alloggi in locazione di Eni Spa attivi sono 155 e sono tutti utilizzati.

Gli appartamenti sono individuati con il supporto di agenzie immobiliari contrattualizzate da Eni tramite gara ed i canoni rispondono alle condizioni di mercato vigenti.

Per quanto riguarda gli alloggi residenziali di proprietà, Eni SpA ha c.ca 160 alloggi, ubicati su tutto il territorio nazionale, quasi tutti in prossimità delle proprie attività produttive (raffinerie, depositi, stazioni carburante, ecc.) e di questi il 20% circa, costituito da ex case aziendali, è in vendita, il



10% circa non risulta agibile ed è in fase di valutazione per ristrutturazione e/o demolizione e il restante 70% circa viene utilizzato dalle strutture operative.

Le valutazioni immobiliari vengono effettuate attraverso perizia svolta da advisor specialistici, contrattualizzati tramite gara, e che aderiscono agli standard RICS (standard internazionali che stabiliscono le direttive da seguire per le perizie).

66. Vi sono interessenze dell'AD e dirigenti in società fornitrici?

Risposta

Vedasi la risposta alla domanda n. 67 dell'azionista Marco Bava.

67. In quali circostanze l'art. 51 ter D.P.R. 22 dicembre 1986, n. 917 è stato messo in pratica nel Gruppo?

Risposta

L'articolo 51 del DPR 917 individua i principi generali per la tassazione del reddito di lavoro dipendente e le esclusioni totali o parziali da tale tassazione per fattispecie ben definite di flexible benefits o altre tipologie di erogazione. Tra le erogazioni/prestazioni di Eni a favore dei dipendenti, e nel caso loro figli e/o familiari non autosufficienti, regolate dall'articolo 51 rientrano il servizio mensa, la contribuzione aggiuntiva ai fondi di previdenza complementare, le erogazioni di servizi per finalità sociali e di educazione, i servizi di trasporto collettivo, l'assistenza sanitaria.

68. Di quale tipo di agevolazioni godono i dipendenti e pensionati del Gruppo? Per quale importo?

Risposta

Relativamente al personale non dirigente in servizio: mensa o buono pasto, fondo integrativo sanitario, fondo integrativo pensionistico, polizza assicurativa infortuni, prestiti garantiti da TFR e Fondenergia, C.R.A.L., possibilità di permutare parte del premio di risultato in welfare, soggiorni estivi per figli dei dipendenti.

Per alcune categorie di lavoratori, in funzione della posizione e dell'attività svolta, è prevista l'auto aziendale per uso promiscuo.

Il personale in pensione può continuare a fruire di alcuni servizi tramite pagamento diretto (esempio: fondo integrativo sanitario).

Per i Dirigenti Eni, in continuità con le politiche attuate negli ultimi anni e nel rispetto di quanto stabilito dalla contrattazione nazionale e dagli accordi integrativi aziendali, sono previsti l'iscrizione al Fondo di previdenza complementare (FOPDIRE), l'iscrizione al Fondo di assistenza sanitaria integrativa (FISDE), forme di copertura assicurativa assistenziale, anche a fronte del rischio morte e invalidità, nonché l'assegnazione di un'autovettura ad uso promiscuo, come riportato a pag. 23 della Relazione sulla Remunerazione 2018. I dirigenti in pensione possono iscriversi all'assistenza sanitaria integrativa (FISDE).



69. A parte i dipendenti, a quali altre categorie il Gruppo assicura agevolazioni? Di che tipo?

Risposta

Non risultano agevolazioni ulteriori rispetto a quelle previste contrattualmente o derivanti dalle ordinarie pratiche commerciali.

70. I pensionati ex dipendenti del Gruppo di quale scontistica godono? Sono stati segnalati all'INPS per l'applicazione del suddetto art. 51? Risultano eccezioni?

Risposta

I pensionati ex dipendenti non godono di alcuna scontistica.

71. Le agevolazioni e gli sconti sono applicati anche a ex dirigenti del Gruppo non ancora in pensione?

Risposta

Ai sensi dell'Art. 3.1, lettera c) dello Statuto FISDE, è prevista solo per gli ex dirigenti in attesa di pensionamento l'iscrizione all'assistenza sanitaria integrativa (FISDE).

I pensionati ex dipendenti, ancorchè dirigenti, non godono di alcuna scontistica.

72. Che tipo di privilegi gode la dirigenza in pensione rispetto alla generalità dei dipendenti?

Risposta

I dirigenti in pensione possono iscriversi all'assistenza sanitaria integrativa (FISDE) con contribuzione anche a carico azienda.

73. Quando si svolge il prossimo investor day?

Risposta

Gli eventi per gli investitori sono indicati nella sezione dedicata del sito Eni.

74. Che tipo di assistenza sanitaria assicuriamo agli ex dipendenti? Quanto ci costa questo tipo di servizio? Il servizio è tassato ex art. 51 sopra riportato? Per i pensionati se ne è data notizia all'INPS?

Risposta

Ai sensi dell'Art. 3.1, lettera b) e c) dello Statuto FISDE, è prevista l'iscrizione all'assistenza sanitaria integrativa (FISDE) anche in favore dei Dirigenti pensionati e degli ex dirigenti in attesa di pensionamento. L'azienda partecipa alla contribuzione annua al fondo, versando un importo individuale rispettivamente pari, nel 2017, a 1.737 euro e 3.150 euro. Al contributo versato dall'azienda si applicano le previsioni di cui all'art. 51 del TUIR. Gli importi della contribuzione annua sono pubblicati sul sito www.fisde-eni.it. Il personale non dirigente in pensione può continuare ad essere iscritto al fondo integrativo sanitario tramite pagamento diretto.

75. A quanto ammontano i costi di copertura sanitaria del Presidente e dell'Amministratore Delegato? Questi ultimi sono anche pensionati?

Risposta

Per il Presidente non è prevista una copertura sanitaria integrativa, come riportato a pag. 18 della Relazione sulla Remunerazione 2018.

Per l'Amministratore Delegato è prevista l'iscrizione al Fondo di assistenza sanitaria integrativa (FISDE), nel rispetto di quanto previsto dagli accordi integrativi aziendali per la dirigenza Eni, come riportato a pag. 21 della Relazione sulla Remunerazione 2018.

76. Come si chiamano e quanto ci costano i consulenti che danno la loro opinione sul bilancio? Qual è stato il loro costo?

Risposta

Vedi risposta alla domanda 77

77. Che tipo di controlli qualità effettuiamo?

Risposta alle domande 76-77

Ai sensi delle normative applicabili l'opinione sul bilancio è espressa dal revisore legale che opera quale soggetto indipendente; l'attuale incarico di revisione è affidato alla EY. Come indicato negli allegati al bilancio, per l'esercizio 2017 i corrispettivi della revisione legale dei conti relativi ad Eni SpA e alle società controllate ammontano a circa €22,7 milioni (€24,7 considerando anche gli altri servizi diversi dalla revisione).

Il Collegio Sindacale, ai sensi delle normative applicabili, svolge l'attività di vigilanza sul processo di revisione legale e sull'indipendenza della società di revisione.

78. Quanti lavoratori di Gruppo sono stati collocati in isopensione? Tutti ne avevano i requisiti?

Risposta

Nel 2017 sono state autorizzate da INPS n.31 uscite.

79. Costi dell'isopensione dell'anno di bilancio in esame?

Risposta

Il costo rilevato a bilancio 2017 dell'attuazione del piano di uscita anticipata ai sensi dell'art. 4 della legge 92/2012 è pari a 29,6 mln €.

80. Il Gruppo ha subito indagini e/o perquisizioni?

Risposta

Sul tema si rinvia alle Note al Bilancio della Relazione Finanziaria Annuale 2017, capitolo Contenziosi, pag. 205 e seguenti.

81. Le multe che il Gruppo subisca dalle varie autorità nazionali e internazionali dove vengono pubblicate? Come ne viene data notizia?

Risposta

In presenza di fattispecie significative l’informativa è riportata nelle disclosure di bilancio.

82. Ci elencate le minusvalenze e le plusvalenze realizzate?

Risposta

Le plusvalenza da vendita di attività materiali, immateriali e rami d’azienda di €3.288 milioni riguardano per €1.985 milioni la cessione dell’interest del 25% dell’Area 4 in fase di sviluppo nell’offshore del Mozambico e per €1.281 milioni la cessione del 40% dell’asset Zohr in Egitto.

Le plusvalenze nette realizzate sulla cessione di partecipazioni di €163 milioni riguardano la cessione del 100% del capitale sociale di Eni Gas & Power NV e della sua controllata Eni Wind Belgium NV.

Inoltre, si segnala che:

(i) le plusvalenze da valutazione con il metodo del patrimonio netto delle partecipazioni ammontano a €124 milioni e riguardano principalmente joint venture e società collegate del settore E&P;

(ii) le minusvalenze da valutazione con il metodo del patrimonio netto delle partecipazioni ammontano a €353 milioni e riguardano principalmente joint venture del settore E&P e la quota di pertinenza Eni del risultato 2017 della Saipem SpA (€101 milioni).

83. Che tipo di benefit abbiamo elargito ai giornalisti?

Risposta

Nessun tipo di benefit.

84. Che tipo di opere d'arte abbiamo acquistato e a che prezzo?

Risposta

Nel corso del 2017 non sono stati effettuati acquisti di opere d’arte.

85. Investimenti in titoli pubblici?

Risposta

A fine 2017 l’investimento in titoli di Stato ammontava a € 1.212 mln (comprendendo sia i titoli destinati al trading sia i titoli disponibili per la vendita). Di seguito il dettaglio:

(€ milioni)	31.12.2017	31.12.2016
Titoli quotati emessi da Stati Sovrani	1.022	996
Altri titoli	4.990	5.170
	6.012	6.166

Riferimento: Relazione Finanziaria Annuale 2017 Nota 9 “Attività finanziarie destinate al trading. Pag 158



(€ milioni)	31.12.2017	31.12.2016
Titoli non strumentali all'attività operativa		
Titoli quotati emessi da Stati Sovrani	190	210
Titoli quotati emessi da Istituti finanziari	17	28
	207	238

Riferimento: Relazione Finanziaria Annuale Nota 10 "Attività finanziarie disponibili per la vendita pag 159

Al 31 dicembre 2017 Eni deteneva anche titoli quotati emessi da Enti Sovranazionali per un controvalore di ca. € 63 mln. Ulteriori informazioni sono reperibili a pag 158, 159 e 160 della Relazione Finanziaria Annuale 2017.

86. L'indebitamento INPS e nei confronti dell'Agenzia delle Entrate a quanto ammonta?

Risposta

Il debito vs INPS ammonta a ca. €56 milioni (ca. €60 milioni nel 2016). Al 31 dicembre 2017 i debiti netti vs l'agenzia delle entrate di Eni SpA riguardano essenzialmente lo stanziamento dell'addizionale Ires legge n. 7 del 6 febbraio 2009 (cd Libian Tax) (€ 61 milioni).

Le imposte liquidate sono regolarmente versate alle scadenze di legge.

87. Percentualmente di quanto sono cresciute le retribuzioni del management rispetto all'anno passato?

Risposta

Le informazioni sui compensi del management sono riportate nella relazione sulla remunerazione pubblicata con cadenza annuale.

88. Quali sindaci hanno perso l'indipendenza dopo la nomina e perché?

Risposta

Nessuno.

89. Ci sono state difficoltà nell'osservanza di normative anti-riciclaggio? Quali sono le principali riscontrate in materia?

Risposta

Eni SpA, come noto, non è soggetto vigilato ai sensi delle normative anti-riciclaggio; la società ha comunque adottato presidi di controllo volti alla prevenzione del rischio di responsabilità d'impresa collegato a dette fattispecie.

- a) **I consulenti esterni e gli studi legali a cui sono stati affidati incarichi, come si riporta nella bozza di bilancio, di verificare fatti penali contestati dalle procure, qualche volta si sono mai trovati allineati alle conclusioni di queste? In tal caso consegnare ad esse le risultanze non è stato controproducente ai fini difensivi? Cioè in simili casi non è venuto meno il principio della difesa della società? O forse la società in tali casi ha accettato il rischio di pagare uno studio legale che redigesse una relazione in linea con la Procura?**
- b) **In bilancio definite indipendenti gli studi legali incaricati da ENI, per le relative verifiche interne. Quando, secondo ENI, uno studio legale può' definirsi indipendente? Lo è anche quando sia incaricato dalla società indagata?**
- c) **I nomi di detti studi non sono stati fatti in bilancio a tutela della loro privacy? Dato che le relazioni di tali studi sono state consegnate all'autorità giudiziaria, la privacy di questi non è venuta meno?**

Risposta alle domande a), b) e c)

Le sintesi degli esiti delle verifiche interne effettuate dagli studi legali indipendenti sono state pubblicate da Eni nelle proprie relazioni finanziarie annuali, oltretutto – in alcuni casi – attraverso comunicati stampa della società. Gli studi sono indipendenti sia in quanto nominati dagli organi di controllo della società (e non, invece, dalla Direzione Affari Legali), sia perché sono studi legali che non hanno avuto rapporti in passato con Eni (o hanno avuto rapporti molto limitati in termini di compensi rispetto ad altri studi legali che hanno assistito la società). Per quanto riguarda in particolare l'indagine interna indipendente in relazione alla vicenda OPL 245, il nome dello studio legale statunitense (Pepper Hamilton) è stato comunicato in risposta alle domande pervenute in occasione dell'Assemblea degli azionisti del 2016.

- d) **Allo stato non ho ben compreso quanti tipi di indagini e processi coinvolgano il CEO. In ogni caso il fatto che egli continui a svolgere le sue funzioni, invece che dimettersi, non potrebbe implicare il rischio di provvedimenti giudiziari in fase di indagini preliminari? Insomma, lo scrivente è convinto dell'innocenza del CEO, il quale fino a prova contraria e sentenza passata in giudicato va considerato innocente; tuttavia se l'istante fosse il legale dell'AD gli consiglierebbe di dimettersi per non farlo incorrere in possibili errate valutazioni della magistratura. Infatti il problema, in questo caso, supera la persona dell'AD perché coinvolge l'immagine di ENI. In presenza di un supposto reato di corruzione internazionale, come quello che gli sarebbe stato contestato, come può l'AD svolgere serenamente tutti i suoi incarichi in materia? L'AD ha forse ceduto le proprie deleghe in merito ai settori per cui risulta sotto processo e/o è indagato?**

Risposta

L'Amministratore Delegato di Eni è coinvolto unicamente nel procedimento Nigeria-OPL 245 che pende in fase dibattimentale dinanzi al Tribunale Penale di Milano, Sezione VII. La posizione che il Consiglio di Amministrazione ha avuto più volte modo di esprimere, anche sulla base dei risultati delle indagini indipendenti condotte, è quella di massima fiducia nella correttezza dell'operato della società e del suo Amministratore Delegato in relazione alla transazione OPL 245. In ogni caso, il Consiglio ha adottato una serie di misure precauzionali. In particolare ha deliberato che, per questa vicenda, il capo della funzione legale dipende non solo dal CCR (come già previsto in generale dal



Regolamento del Comitato per fatti che coinvolgono il vertice della società), ma anche dalla Presidente.

- e) **Procura della Repubblica di Milano – Proc. Pen. 12333/2017 . Si tratterebbe di un reato associativo per calunnia che coinvolgerebbe, tra gli altri, un ex responsabile degli affari legali? Gli altri coinvolti quali uffici ricoprivano? Non facciamo i nomi così da tutelarne la privacy, per quanto la stampa sembra riportarne. Ma alla stampa chi ha fornito i nomi? Questi infatti non solo non vengono fatti in assemblea ma addirittura non sono riportati minimamente neppure nella bozza di bilancio. E comunque, risponde al vero che nel qual caso sia stata contestata anche l'associazione a delinquere? Secondo la Procura precedente, come si sarebbe esplicitata la calunnia? Chi sarebbero le parti lese? In particolare chi sarebbe il supposto calunniato?**

Risposta

Le informazioni a disposizione sono ad oggi limitate, perché il procedimento pende ancora in fase di indagini.

L'ipotesi allo stato formulata dagli inquirenti, e ancora al loro vaglio, è che vi sarebbe stato un gruppo di persone, in modo diverso vicine a Eni, che avrebbe costituito un'associazione a delinquere finalizzata a intralciare l'attività giudiziaria, nonché a depistare e delegittimare gli esiti delle indagini della Procura Milanese nelle differenti vicende penali riferite alle presunte corruzioni internazionali che si sarebbero consumate, rispettivamente, in Algeria e in Nigeria.

Dalle informazioni tratte dagli atti disponibili risulta tra gli iscritti nel registro degli indagati - oltre a un consulente esterno di Eni, a un suo collaboratore e a alcune figure imprenditoriali - anche l'ex Chief Legal and Regulatory Affairs della Società (l'informazione è riportata nella relazione finanziaria). Per quel che è dato sapere a Eni - che, per quanto consta, non è coinvolta nelle indagini per profili di responsabilità ex D.Lgs 231/2001 - non vi dovrebbero essere altri esponenti sociali implicati.

I nominativi degli indagati non sono riportati nel progetto di bilancio per questo procedimento come per tutti gli altri elencati e descritti nella sezione "Contenziosi"; in ogni caso è presente un'indicazione univoca della carica ricoperta, all'epoca dei fatti e oggi, dall'esponente sociale coinvolto.

- f) **E' vero che la consigliere Karina Litvack è stata sospesa da un Comitato e poi reintegrata lo scorso anno? Per quali motivi ha subito quella sospensione? La sua vicenda è parallela a quella del prof. Zingales, che a suo tempo si dimise? Il prof. Zingales ha mai lamentato scorrettezze nei propri confronti da parte di Eni o dipendenti di questa?**

Risposta

Il Consiglio di Amministrazione di Eni aveva deliberato l'avvicendamento nel Comitato Controllo e Rischi del Consigliere Karina Litvack alla luce delle indagini su ipotesi di cospirazione ai danni della società riportate anche dalla stampa e anche in un atto notificato ad altro manager della società. La decisione era stata presa, tenuto quindi conto dell'oggetto dell'indagine, e non certo dello status di indagata del Consigliere Litvack, al solo fine di assicurare la massima tutela alla società dai rischi derivanti da possibili conflitti di interesse, ferma restando la presunzione di estraneità del Consigliere Litvack dai fatti oggetto di indagine, fino all'accertamento degli stessi da parte della magistratura ed il suo ruolo di Consigliere di Amministrazione di Eni. Come dichiarato dalla società con comunicato stampa del 4 aprile 2017, al momento della richiesta di archiviazione del procedimento da parte del Pubblico Ministero del Tribunale di Milano, il Consiglio di Amministrazione della società ha deliberato di richiamare il Consigliere a far parte del Comitato Controllo e Rischi. Il nuovo Consiglio di Amministrazione, nominato dall'Assemblea degli azionisti del 2017, ha confermato il Consigliere quale membro del Comitato Controllo e Rischi.



Le motivazioni che hanno portato alle dimissioni del Consigliere Luigi Zingales sono riportate nella lettera inviata dal Consigliere Zingales al CDA e al presidente del Collegio Sindacale, riportata nel comunicato stampa di Eni del 3 luglio 2015. Nella lettera il Consigliere evidenziava l'esistenza di "non riconciliabili differenze di opinione sul ruolo del Consiglio nella gestione della società".

- g) Per quanto riguarda il processo per corruzione internazionale apertosi lo scorso marzo 2018 a Milano, nel quale il dott. Descalzi e altri top manager sarebbero imputati a proposito del pagamento della più grossa tangente dai tempi di mani pulite (oltre un miliardo di euro), secondo l'Espresso del 20 febbraio 2018, aggiornato il successivo 22 febbraio, l'Eni rischierebbe di pagare 9 miliardi. Risponde al vero detta valutazione? Perché dunque non abbiamo stanziato tale cifra?**

Risposta

La notizia riportata dal settimanale riprende una dichiarazione che sarebbe stata resa da un funzionario nigeriano, senza che lo stesso abbia dato alcuna spiegazione su quali norme nigeriane si fonderebbe il presunto conteggio. È opportuno ricordare che nessun procedimento penale è formalmente pendente in Nigeria nei confronti di Eni, di sue affiliate o di loro dipendenti.

- h) Il Collegio Sindacale ha effettuato accertamenti sul punto che precede e non ha trovato niente? Ma se i fatti fossero veri non gli si potrebbe contestare una negligenza nelle verifiche? Potrebbe essere opportuno sostituirlo?**

Risposta

Si veda risposta alla domanda v.

- i) La Corte dei Conti a riguardo dei procedimenti penali in corso, quali provvedimenti ha assunto? Ha aperto indagini?**

Risposta

Si veda risposta alla domanda v.

- j) La presidente Marcegaglia di fronte alle indagini e ai processi in corso quale posizione ha assunto?**

Risposta

La Presidente, nell'ambito delle prerogative attribuite al proprio ruolo in materia di controlli interni, ha condiviso le posizioni collegialmente assunte dal Consiglio di Amministrazione sulla base degli esiti delle verifiche indipendenti disposte dagli organi di controllo della società, promuovendo altresì l'acquisizione da parte del Consiglio stesso di ulteriori pareri autonomi e indipendenti. Inoltre, in relazione alla vicenda OPL 245, la Presidente ha proposto al Consiglio una serie di misure a tutela della Società ed ha assunto, insieme al Comitato di Controllo e Rischi, la supervisione della Direzione Affari Legali.



- k) **E' vero che secondo la Nigeria, la licenza di esplorazione marina ottenuta dall'ENI sarebbe stata la conseguenza di una tangente di oltre un miliardo e che pertanto quello Stato considererebbe nulli gli accordi intercorsi con Eni e Shell? Formalmente quali costi abbiamo affrontato per ottenere quella licenza che ci autorizzava all'esplorazione sottomarina nel territorio in questione?**

Risposta

Eni ha corrisposto 981,5 milioni di USD nel 2011 per acquisire la titolarità della licenza OPL 245 come riportato in bilancio (valore pari a € 818 milioni). Ad oggi considerando i costi di ricerca e presviluppo successivamente capitalizzati il valore di libro complessivo si ridetermina in €1.107 milioni.

- l) **A quanto ammonta il valore della quota Shell posseduta in Nigeria? Tale valore allo stato sarebbe dunque da considerare una perdita?**

Risposta

No comment alla domanda. Non spetta a Eni rispondere sul trattamento del valore o impairment della licenza OPL 245 da parte di Shell.

- m) **E' vero che per quanto precede la Nigeria avrebbe chiesto a Eni 6 miliardi e mezzo di dollari? Quali interessi a debito matureranno su tale cifra? E' stata almeno corrisposta una parte del debito?**

Risposta

Si veda la risposta alla domanda g) che precede.

- n) **In merito alla vicenda Nigeria, quali multe sono state elevate in Italia? Di che importo? E all'estero ne sono state elevate? In Italia e all'estero di chi sarebbe la competenza in tal senso?**

Risposta

Non sono state elevate multe né in Italia né all'estero.

- o) **E' vero che in un primo tempo la Nigeria avrebbe rinunciato a sanzionare l'Eni, purché nell'affare si fosse fatta rientrare una società nigeriana a partecipazione statale? Lo riporta il summenzionato articolo de L'Espresso, 20/02/2018, con aggiornamento il 22/02/2018 ("Maxi tangente, colpo all'Eni: ora rischia di pagare nove miliardi").**

Risposta

Come detto, nessun procedimento penale è formalmente pendente in Nigeria nei confronti di Eni, di sue affiliate o di loro dipendenti. Gli accordi conclusi con il Governo nel 2011 prevedono il diritto per la società petrolifera di Stato nigeriana (NNPC) di acquisire una quota fino al 50% nella licenza OPL 245 (c.d. "back-in right").

- p) **Quanto ci è costata la licenza Opl 245? A chi ne abbiamo corrisposto il prezzo? Perché al Paese africano non è arrivato nulla?**



Risposta

Per il costo della licenza OPL 245, si veda la risposta alla domanda K). Il pagamento eseguito da Eni e Shell al Governo nigeriano per la licenza OPL 245 è stato effettuato su un conto corrente vincolato del Governo stesso presso una banca internazionale.

q) MANCA IL TESTO DELLA DOMANDA

r) Roberto Casula, attuale numero due dell'Eni, risulta indagato? E' stato vittima di tentativi di calunnia? In caso affermativo da parte di chi?

Risposta

Premesso che l'ing. Casula è come altri un primo riporto dell'Amministratore Delegato, come riportato nelle Note al Bilancio della Relazione Finanziaria Annuale 2017, capitolo Contenziosi, pagg. 210 e 211, Roberto Casula, individuato in detto Capitolo per la carica ricoperta di Chief Development, Operation & Technology Officer, è stato rinviato a giudizio nel procedimento penale OPL 245 Nigeria presso il Tribunale di Milano e risulta indagato nell'Indagine Congo presso la Procura di Milano.

s) Quali deleghe ha Roberto Casula?

Risposta

Il Chief Development, Operations & Technology Officer (CO/DOT) è posto a presidio del centro unico di competenza in Eni per la configurazione efficace ed efficiente dei progetti di sviluppo, per il supporto tecnico agli asset industriali, per la gestione delle attività di ricerca attraverso lo sviluppo del KH tecnologico e dell'innovazione, nonché per il procurement operativo upstream e le attività di decommissioning.

L'assegnazione dei poteri è coerente con le responsabilità assegnate

t) Si è pensato alla possibilità di passare al dott. Casula le deleghe del dott. Descalzi?

Risposta

Le deleghe al dott. Descalzi sono state conferite dal Consiglio di Amministrazione. La posizione che il Consiglio di Amministrazione ha avuto più volte modo di esprimere, anche sulla base dei risultati delle indagini indipendenti condotte, è quella di massima fiducia nella correttezza dell'operato della società e del suo Amministratore Delegato.

u) Risulta all'Eni che dipendenti avrebbero ricevuto in dote eredità provenienti dalla Nigeria? Ne accenna il suddetto articolo!

Risposta

Secondo quanto risulta dai documenti depositati dalla Procura di Milano nel dicembre 2016, al termine delle indagini preliminari, un ex manager di Eni avrebbe ricevuto su un proprio conto corrente un importo al quale fu attribuita come causale una presunta eredità lasciata dal padre.



- v) **Ma in tutto questo la società continua a confermare massima fiducia al Collegio Sindacale, che in queste vicende finora non ha trovato niente? Se affido un controllo e il controllore non trova niente, quando tutt'intorno è scoppiato il finimondo, culminato perfino con uno strano tentato omicidio del Capo dell'Anti-corruzione Nigeriana e l'omicidio di un'agente della sua scorta, è possibile che il Collegio abbia commesso degli errori di valutazione?**

Risposta alle domande h-i-v

Le attività svolte dal Collegio sono rappresentate nella relativa relazione all'assemblea alla quale si rinvia. In particolare, relativamente alle tematiche afferenti alla vicenda OPL 245 il Collegio, congiuntamente con l'Organismo di Vigilanza, ha esteso l'incarico forensic affidato nel 2014 ad un primario studio legale internazionale esperto in ambito anticorruzione, al fine di valutare se, alla luce degli atti e dei documenti resi accessibili da parte della Procura di Milano, di quelli resi disponibili dalle Autorità inquirenti nigeriane nonché di ogni altra informazione utile allo scopo dell'indagine resasi disponibile, potessero essere confermate o meno le conclusioni raggiunte a seguito delle verifiche precedentemente svolte sulla vicenda e dalle quali a giudizio dell'esperto indipendente non erano emerse evidenze di condotte illecite da parte della Società. Agli esiti di tali ulteriori verifiche, lo Studio Legale internazionale incaricato ha confermato le proprie precedenti conclusioni. Come indicato nella relazione il Collegio Sindacale continua ad operare il monitoraggio dei procedimenti che interessano la società.

Le attività di controllo svolte dal Magistrato della corte dei conti sono regolate dalle disposizioni della legge 21 marzo 1958, n. 259 e gli esiti sono riportati nel referto oggetto di presentazione alle Camere parlamentari.

- w) **Delle 21 denunce al Collegio Sindacale, quali di queste sono pervenute al Collegio Sindacale da parte grandi azionisti?**

Risposta

Nessuna

- x) **Quanti praticanti giornalisti sono stati assunti in Agi nel 2017?**

Risposta

Nel corso del 2017 non sono stati assunti praticanti giornalisti in Agi.

- y) **Qual è stato il passivo 2017 della controllata AGI? Di quanto è aumentato o diminuito l'indebitamento?**

Risposta

Il bilancio al 31 dicembre 2017 di AGI chiude con una perdita di ca 6 milioni di euro e con un patrimonio netto di ca 2 milioni di euro.

L'indebitamento finanziario netto dalla società ammonta a ca 2 milioni di euro e diminuisce di ca 3 milioni di euro rispetto all'esercizio 2016 a seguito della ricapitalizzazione della società operata da Eni nell'esercizio 2017 (ca 8 milioni di euro) in parte compensata dal flusso di cassa netto da attività operativa (negativo di ca 4 milioni di euro) e dagli investimenti tecnici di periodo (ca 1 milione di euro).

- z) **Avete pensato che se ci fossero più contatti coi soci nel corso dell'anno, costoro potrebbero evitare di dover concentrare i propri quesiti in occasione dell'assemblea? Nel caso di specie lo scrivente fa parte di un'associazione di azionisti, a cui potrebbe passare**



i chiarimenti che via via fossero forniti all'istante oppure ad altri associati, col risultato inverso. In fondo la finalità dei rapporti con i soci dovrebbe essere anche quella d'intrattenere rapporti tutto l'anno o si tratta di conclusione errata?

Risposta

Eni comunica regolarmente con gli azionisti, sia istituzionali che retail, e con il mercato al fine di assicurare la diffusione di notizie complete, corrette e tempestive sulla propria attività. L'informativa relativa ai resoconti periodici, al piano strategico quadriennale, agli eventi e alle operazioni rilevanti è assicurata da comunicati stampa, incontri e conference call con gli investitori istituzionali, analisti finanziari e stampa, ed è diffusa tempestivamente al pubblico anche mediante pubblicazione sul sito internet. Cogliendo l'esigenza di approfondire il dialogo con il mercato, oltre alla tradizionale presentazione strategica annuale, sono svolti periodicamente incontri con gli investitori istituzionali, in particolare in occasione dell' "Investor Day". Apposite funzioni di Eni assicurano i rapporti con gli investitori istituzionali, con gli azionisti e con gli organi di informazione. In particolare, i rapporti con gli investitori istituzionali e gli analisti finanziari sono gestiti dalla funzione Investor Relations, come raccomandato dal Codice di Autodisciplina; i rapporti con gli altri azionisti sono gestiti dalla funzione Segreteria Societaria; i rapporti con gli organi di informazione sono gestiti dalla funzione Comunicazione Esterna. Le relative informazioni di interesse sono disponibili sul sito Eni. Eni è sempre disponibile a rispondere alle domande dei suoi azionisti pervenute all'apposita casella postale indicata nel sito della società, tenendo però presente i limiti dovuti al rispetto del principio della parità informativa degli azionisti. Con particolare riferimento alle associazioni degli azionisti, per facilitare l'attività di raccolta delle deleghe da parte delle associazioni degli azionisti dipendenti rispondenti ai requisiti della normativa vigente, lo Statuto conferma la messa a disposizione delle medesime associazioni, secondo i termini e le modalità di volta in volta concordati con i loro legali rappresentanti, di spazi da utilizzare per la comunicazione e per lo svolgimento dell'attività di raccolta di deleghe.

AZIONISTA DOMENICO NARDOZZA

1. **Al netto dell'interruzione delle attività del COVA per il sequestro di alcuni impianti funzionali disposto dalla procura di Potenza nel 2016, che "ha riguardato una produzione di circa 60 mila barili/giorno in quota Eni"³², e della sospensione delle attività industriali presso il COVA nel 2017 in seguito all'avvio di una indagine penale per i reati di inquinamento ambientale per le perdite avvenute dai serbatoi, "che ha avuto un impatto non trascurabile sui risultati 2017 di Eni"³³, qual è lo stato di "salute" del giacimento Val d'Agri ed il suo reale potenziale estrattivo?**

Risposta

Non vi è alcuna correlazione tra le sospensioni della produzione del 2016 e 2017 e lo stato di "salute" del giacimento Val D'Agri. Attualmente la corretta e regolare coltivazione del giacimento garantisce una produzione di circa 82.000 barili/giorno, 4,5 milioni di metri cubi al giorno di gas (mc/g) e 3.500 mc/g di acque di strato (dati al 100%).

2. **In Val d'Agri i pozzi trivellati e produttivi sono meno di quelli autorizzati dagli accordi; ma ci sono già postazioni chiuse, come quella dell'ex cluster Cerro Falcone 7 e Sant'Elia 1 nel comune di Marsico Vetere. Poco distante dalla prima piazzola sta sorgendo un nuovo cluster con lo stesso nome ma mentre i lavori per i nuovi pozzi avanzano di bonifiche sui vecchi cluster non c'è traccia. Ci sarà, come previsto dagli accordi, la restituzione al piano campagna per ed entro quanto tempo?**

Risposta

La vecchia postazione Sant'Elia 1/Cerro Falcone 7 (SE1/CF7) non è stata mai interessata da attività di perforazione in quanto nell'ottica "rischio zero" nel campo ambientale, Eni decise di non utilizzare la postazione essendo in prossimità di sorgenti idriche. A tale scopo si è individuata una nuova area in località più adeguata.

La postazione SE1/CF7 è stata, quindi, oggetto unicamente e inizialmente di attività civili, nella fattispecie la realizzazione di solette in calcestruzzo, vasche e cantine propedeutiche al ricevimento dell'impianto di perforazione propedeutiche per l'accoglimento dell'impianto di perforazione.

A seguito della decisione di cambiare postazione, è stata condotta una attività di indagine sui terreni ai sensi del D.Lgs 152/06; i risultati delle analisi chimiche effettuate sui campioni di terreno hanno mostrato il pieno rispetto della normativa e, quindi, non hanno evidenziato valori di concentrazione superiori alle CSC imposti dal D.Lgs. 152/06, per la destinazione d'uso del sito assunta (Tabella 1, Colonna A, All.5 alla Parte Quarta del D.Lgs 152/06, siti ad uso Verde Pubblico/Privato Residenziale). Si sottolinea, inoltre, che per la quasi totalità dei campioni analizzati, i valori di concentrazione riscontrati sono inferiori ai limiti di rilevabilità strumentale.

A seguito dei risultati, è stato redatto un progetto di ripristino per portare l'area allo "status quo" originale. Una volta ricevuto il nulla osta per il vincolo idrogeologico e per alcuni lavori civili in modo da poter accedere alla postazione con i mezzi necessari si potranno avviare i lavori di ripristino.

³² Relazione finanziaria annuale 2016, https://www.eni.com/docs/it_IT/eni-com/documentazionearchivio/documentazione/bilanci-rapporti/rapporti-2016/Relazione-finanziaria-annuale-2016.pdf, pag. 185

³³ Relazione finanziaria annuale 2017, https://www.eni.com/docs/it_IT/eni-com/documentazionearchivio/documentazione/bilanci-rapporti/rapporti-2017/Relazione-finanziaria-annuale-2017.pdf, pag. 96

3. Il memorandum stipulato nel 2011 tra il governo e la regione Basilicata indicava tra le molte cose da attuare una che riguardava da vicino l'ENI ; ossia si prospettava una soglia della produzione possibile da 104 mila a 125 mila barili di petrolio al giorno. Considerato che, come dichiarato dall'amministratore delegato Descalzi durante l'Assemblea degli Azionisti 2017 "adesso ne produciamo 80 mila barili e devono essere fatte delle attività, ancora, per raggiungere i 104 mila barili, per un totale di investimenti di più di 3 miliardi"³⁴, la soglia dei 125 mila barili è per Eni ancora un obiettivo realistico per il giacimento Val d'Agri? Se sì, quanto sarà investito dall'Eni al COVA per lavorare una tale quantità di greggio giornaliera?

Risposta

Attualmente la produzione è pari a circa 82.000 barili/giorno a fronte di una massima capacità del Centro Olio Val D'Agri pari a 104 mila barili/giorno che rappresenta tuttora il valore di riferimento. L'attuale piano di investimenti ha come obiettivo strategico principale la creazione di valore nel lungo periodo, recependo le indicazioni degli Enti e nel pieno rispetto del territorio. Il piano è caratterizzato da una elevata sostenibilità ambientale in quanto prevede la realizzazione di nuovi pozzi da piazzole esistenti e la massimizzazione degli interventi sui pozzi esistenti senza quindi impatti legati all'occupazione di nuovi spazi e senza interventi di espansione del Centro Olio Val D'Agri.

4. In altre zone dove Eni opera si stanno avviando investimenti alternativi al petrolio. In Val d'Agri invece si estrae solo e si investe solo nel petrolio, con risultati dubbi visti i problemi "strutturali" del COVA. Ci sarà un'inversione di tendenza verso investimenti di altra natura anche qui in Val d' Agri? Se sì, di che tipologia ed entità, e con che tempistiche.

Risposta

Vedi risposta domanda 5

5. Proprio questi investimenti di altra natura potrebbero portare ulteriore occupazione nel territorio che ospita anche il DIME riducendo, forse, il malcontento che si registra da anni ormai. Perché non investire già ora in altro e non alla fine dell'inevitabile percorso estrattivo?

Risposta alle domande 4-5

Al fine di consentire il proseguimento e lo sviluppo delle attività industriali in un clima di maggiore collaborazione e dialogo con il territorio e gli stakeholder, Eni ha avviato l'analisi di fattibilità per un piano di interventi nel breve-medio periodo avente come principali linee strategiche la realizzazione di progetti nel campo delle rinnovabili, dell'innovazione tecnologica e dell'economia circolare. L'obiettivo è quello di passare ad un modello di business integrato dove l'Upstream rappresenta ancora una parte importante, ma inserita in un contesto più ampio di maggiore sostenibilità, di motore per lo sviluppo dell'area, di riqualifica del territorio, di promozione dell'occupazione in grado di catturare soluzioni tecnologicamente innovative e sfruttando appieno la nuova frontiera della digitalizzazione.

³⁴ Verbale dell'Assemblea Ordinaria degli Azionisti della ENI S.p.a., https://www.eni.com/docs/it_IT/enicom/azienda/governance/2017/Verbale-Assemblea-ordinaria-13-aprile-2017-navigabile.pdf, pag. 124

6. La relazione finanziaria annuale 2017 di ENI parla dell'impegno derivante dal protocollo di intenti stipulato nel 1998 con la Regione Basilicata connesso al programma di sviluppo petrolifero proposto da Eni nell'area della Val d'Agri che prevedrebbe diversi interventi, in gran parte già regolamentati da accordi attuativi, per un totale quantificabile in €128 milioni³⁵. A quanto ammontano, e a cosa si riferiscono gli interventi già regolamentati da accordi attuativi in essere? Il totale di 128 milioni si riferisce a quanti anni? Quanti di questi 128 milioni saranno investiti nei prossimi 5 anni?

Risposta

L'ammontare di 128 milioni di euro deriva prevalentemente da impegni previsti dal protocollo del 1998 a cui non ha ancora fatto seguito la formalizzazione di specifici accordi attuativi. Le spese saranno effettuate in funzione della formalizzazione dei suddetti accordi che saranno definiti dalla Regione.

Si ricorda che in base al Protocollo 1998, Eni/Shell hanno già formalizzato con la Regione Basilicata interventi compensativi destinati a progetti in ambito della "Gestione del sistema di monitoraggio Ambientale", dello "Sviluppo sostenibile" e per l'Istituzione di borse di studio per un valore complessivo al 100% di circa 180 milioni di euro, dei quali 131 milioni già liquidati.

7. Come l'azienda sta procedendo per l'acquisizione delle aeree esterne al COVA utili per la cosiddetta zona di rispetto?

Risposta

Si tratta di 70 ettari, oggi acquisiti per il 70% circa, e che saranno utilizzati per la realizzazione di impianti di trattamento delle acque di strato che potranno essere messe a disposizione come bene primario nell'ambito delle filiera agricola, civile o industriale, per attività nel campo delle rinnovabili, dell'innovazione tecnologica e dell'economia circolare oltre che costituire una fascia di rispetto tra le attività della zona industriale e gli insediamenti abitati più vicini.

³⁵ Relazione finanziaria annuale 2017, https://www.eni.com/docs/it_IT/eni-com/documentazionearchivio/documentazione/bilanci-rapporti/rapporti-2017/Relazione-finanziaria-annuale-2017.pdf, pag. 200



AZIONISTA INVESTIMENTI SUD ITALIA

- 1. La scelta del soggetto a cui affidare il ruolo di Rappresentante Designato è stata fatta del Consiglio di Amministrazione? Il Cda ha preso in considerazioni diversi soggetti (anche sulle base di diversi preventivi di prezzo)?**

Risposta

L'incarico è stato affidato dalle competenti strutture aziendali nel rispetto delle procedure interne in materia di conferimento di incarichi. La scelta del soggetto è stata effettuata sulla base dell'apprezzamento dell'attività svolta nel precedente incarico e per la riconosciuta esperienza in materia.

- 2. Quale è il costo del Rappresentante Designato?**

Risposta

Il Rappresentante degli Azionisti designato dalla Società, ai sensi dell'art. 135-undecies TUF, è l'Avv. Dario Trevisan. Il costo è pari a massimo 5.000 euro a seconda del numero di deleghe, oltre spese, Iva e CPA.

- 3. Quante volte, nell'esercizio, il CdA ha esercitato il potere di esaminare ed approvare le operazioni delle società controllate?**

Risposta

Nell'esercizio 2017, Il Consiglio di Amministrazione ha esaminato ed approvato 14 operazioni relative a società controllate.

- 4. L'anno scorso la Società ha comunicato che la normativa interna sulla gestione del trattamento informazioni privilegiate era in corso di aggiornamento, l'aggiornamento è stato completato?**

Risposta

L'aggiornamento della normativa interna sulla gestione del trattamento delle informazioni privilegiate è stato predisposto ed è in corso di condivisione con le funzioni interne interessate; il tempo richiesto per la redazione finale è dipeso dalla necessità di recepire gli ultimi orientamenti Consob in materia. Nelle more della formalizzazione dell'aggiornamento della normativa interna, il rispetto degli obblighi di legge è pienamente assicurato da specifiche disposizioni interne.



- 5. Per i comunicati la cui approvazione non è attribuita al CdA da specifiche disposizioni, essi vengono trasmessi ai membri (o alcuni membri) del CdA allo stesso momento della pubblicazione sul sito internet o precedentemente?**

Risposta

Tutti i comunicati stampa sono sottoposti all'approvazione dell'Amministratore Delegato dalla funzione Comunicazione Esterna in linea con le previsioni della normativa interna in materia di Comunicazione e Market Abuse. Resta salva l'approvazione del Consiglio per i comunicati di propria competenza. Dopo l'approvazione i comunicati stampa sono pubblicati a cura della stessa funzione sul sito internet di Eni, nel rispetto delle norme in materia di Market Abuse e fatti in ogni caso salvi ulteriori adempimenti di legge previsti in relazione alla particolare natura dell'informazione trattata.

- 6. Al di là delle norme in merito alla composizione del Cda e Collegio Sindacale quali sono i meccanismi esistenti nella struttura societaria che sostengono l'equilibrio tra i generi e le pari opportunità di accesso a ruoli direzionali? Quale è stato l'incremento percentuale rispetto al 2016 della presenza femminile nelle posizioni apicali del management?**

Risposta

Eni considera la diversità una risorsa, una fonte di arricchimento che rende l'azienda più forte e capace di affrontare al meglio le sfide, e ha adottato un sistema di Diversity & Inclusion finalizzato a promuovere la creazione di un ambiente di lavoro in cui vengano valorizzate le diversità di qualsiasi natura senza alcuna distinzione (razza, colore, genere, religione, nazionalità, opinione politica, orientamento sessuale, status sociale, età)

In particolare il riconoscimento del valore di genere è sostenuto attraverso un approccio al gender management strutturato e di lungo periodo, basato sia su un sistema di Governance e normativo che sulla valorizzazione del talento femminile riconosciuto in tutti i processi interni di gestione e sviluppo del personale.

In tal senso vengono costantemente promosse azioni di sensibilizzazione e processi di monitoraggio "attivo" della presenza di donne in posizioni di responsabilità (middle e senior management), nei bacini di risorse manageriali e negli snodi cruciali di carriera. Molta attenzione è riservata alle giovani donne in ingresso, alla attività di formazione e sviluppo dedicate alle donne (mentoring e/o coaching) nonché alla valorizzazione di role model femminili.

La percentuale di donne in ruoli di responsabilità (quadri e dirigenti) è passata dal 23,67% del 2015 al 24,86% del 2017; in particolare le donne dirigenti sono il 14% della forza manageriale, con un trend graduale di crescita negli anni delle promozioni femminili (23% del totale nel 2017 vs 15% nel 2014).



Anche la presenza femminile negli organi di amministrazione e controllo delle società controllate Eni è cresciuta complessivamente dal 26% del 2015 al 32% del 2017, per quanto riguarda i CdA, e dal 34% al 37% per quanto riguarda gli organi di controllo.

7. Quale è il budget di spesa assegnato, nel 2017, al comitato di controllo interno ed all'internal auditor per l'espletamento delle loro funzioni?

Risposta

Il budget del Comitato Controllo e Rischi per il 2017 è stato pari a €100.000, il budget dell'Internal Audit per il 2017 per prestazioni professionali e altri servizi esterni è stato pari a €700.000.

8. Quale è stato il costo delle consulenze esterne per l'aggiornamento del Modello Organizzativo 231? Si può confermare che la consulenza è stata fornita da una società del network PwC anche per il 2017 e così sarà per il 2018?

Risposta

È attivo un contratto quadro con società del network PwC per l'assistenza ad Eni SpA ed alle società del gruppo nelle attività di adozione/aggiornamento dei modelli 231. Per il 2017 il fatturato complessivo, a livello di gruppo, riferibile a detta attività è stato pari a circa 2 mln di euro. Per il 2018, le attività sono proseguite e potranno eventualmente proseguire nei limiti di quanto consentito dalle normative applicabili, tenuto conto della proposta di affidamento a PwC dell'incarico di revisione legale dei conti.

9. Quante richieste di informazioni ex art. 115 D.Lgs 58 1998 da parte di Consob sono state ricevute dalla Società nel corso dell'esercizio? Quale è stato l'oggetto della richiesta?

Risposta

La Società ha ricevuto una richiesta di informazioni ex art. 115 del D.Lgs 58/1998 da parte di Consob, avente ad oggetto gli assetti partecipativi. Il Collegio Sindacale ha ricevuto una richiesta di informazioni ex art. 115 del D. Lgs n. 58/98 da parte di Consob in relazione alle indagini avviate da parte della Procura della Repubblica di Milano in merito ad un presunto intralcio dell'attività giudiziaria condotta dalla stessa Procura.

10. Quale è l'attuale utilizzo di risorse energetiche della Società per l'esercizio 2017? E la percentuale tra risorse rinnovabili e non? Quali sono le emissioni di gas effetto serra imputabili al business societario? Esiste una politica societaria avente l'obiettivo di aumentare l'utilizzo di fonti rinnovabili per i bisogni energetici del gruppo?

Risposta

- Nel 2017 il consumo di fonti primarie di Eni ammonta a circa 13 Mtep a cui si aggiungono 0,5 Mtep relativi a energia acquistata da altre società. Tale energia è essenzialmente di origine fossile



ma proviene per circa l'80% da gas naturale/fuel gas, che garantiscono efficienze di rendimento e performance emissive migliori rispetto ad altri prodotti petroliferi (es. gasolio).

- La produzione di elettricità da fonti rinnovabili costituisce ancora una quota marginale del consumo energetico, tuttavia nel quadriennio 2018-2021 si prevede un impegno crescente nelle rinnovabili con un investimento in progetti economicamente sostenibili di circa 1,2 Mld € e una potenza elettrica installata da fonti rinnovabili di circa 1 GW al 2021 e 5 GW nel 2025. Tali investimenti consentiranno anche una progressiva sostituzione dell'autoconsumo da fonti fossili con energia rinnovabile proveniente da impianti solari ed eolici.
- Le emissioni dirette di gas ad effetto serra imputabili al business societario (cd. scope 1) sono calcolate su base operata al 100% e pubblicate in tutte le comunicazioni istituzionali. Tali emissioni ammontano nel 2017 a 42,52 MtCO₂eq e si sono ridotte del 27% rispetto al 2010 grazie a investimenti in flaring down, efficienza energetica, conversione green del downstream e controllo delle emissioni fuggitive di metano. Nell'ultimo anno si è registrato un aumento del 2,5% rispetto al 2016 causato principalmente dagli start-up avvenuti in Ghana, Angola e Indonesia.

11. Sono previsti programmi di formazione del personale relativi alla politica anti-corrruzione. Vi sono state sanzioni disciplinari derivanti da violazioni della politica anti-corrruzione prevista dalla società?

Risposta

Eni, tramite l'unità anti-corrruzione, ha sviluppato sin dal 2009 un programma di formazione obbligatoria in materia anti-corrruzione rivolto al personale, sia in Italia che all'estero. Tale programma prevede l'erogazione di un corso e-learning con test di verifica, realizzato in due distinti moduli uno destinato a dirigenti e quadri e figure equivalenti all'estero e un modulo "base" rivolto a tutti gli altri dipendenti. In aggiunta alla formazione e-learning, l'unità anti-corrruzione realizza eventi formativi in aula (workshop), destinati al personale a rischio corrruzione. I workshop offrono una panoramica generale sulle leggi anti-corrruzione applicabili a Eni, sui rischi che potrebbero derivare dalla loro violazione per persone fisiche e giuridiche e sul Compliance Program Anti-Corrruzione di Eni. Insieme ai workshop vengono realizzati job specific training, ossia eventi formativi destinati a specifiche aree professionali a rischio di corrruzione.

Si conferma, infine, che nel corso del 2017, sono state comminate sanzioni disciplinari per comportamenti in violazione di strumenti normativi anticorrruzione.

12. Esiste un responsabile per la sicurezza informatica? Questa figura risponde direttamente al CEO oppure ad altre figure intermedie?

Risposta

La sicurezza informatica è curata dal Responsabile della funzione "ICT Global Cyber Security". Tale funzione:

- risponde alla Direzione Information & Communication Technology (posta alle dipendenze del Chief Services & Stakeholder Relations Officer il quale a sua volta dipende dal CEO Eni);



- opera in stretto collegamento con le altre funzioni aziendali competenti per l'individuazione dei rischi riguardanti la protezione delle informazioni critiche.

13. E' possibile ottenere (per il singolo socio) copia integrale del libro soci? E' possibile ottenere copia o estratto in formato digitale, e se sì a quale costo?

Risposta

Ai sensi dell'art. 2422 c.c. i soci hanno diritto di esaminare il libro dei soci e di ottenerne estratti a proprie spese. Il costo dell'estrazione può variare in ragione dei termini della richiesta.

14. Quale attività è stata svolta dai singoli amministratori, a favore della società, in termini di grado di responsabilità, in termini di riunioni incontri, in termini di tempo lavoro?

Risposta

Le attività degli amministratori si svolgono nell'ambito del consiglio e dei comitati, in via collegiale. Ruoli specifici sono svolti dall'Amministratore Delegato e dal Presidente in forza delle funzioni ad essi attribuiti dal Consiglio e dallo Statuto e anche dai Presidenti dei Comitati Consiliari. Per maggiori informazioni è possibile consultare la Relazione sul Governo Societario e gli Assetti Proprietari 2017, cui si rinvia, disponibile sul sito internet di Eni.

15. L'adeguatezza, o meno, del compenso stabilito e ripartito è stato parametrato sui precedenti aspetti o in altro modo, e con quali criteri?

Risposta

Il compenso stabilito dal Consiglio per gli amministratori investiti di particolari cariche ai sensi dell'art. 2389 del codice civile è determinato in coerenza con la Politica sulla remunerazione approvata dal Consiglio di Amministrazione su proposta di un Comitato Remunerazione composto da Amministratori indipendenti, sentito il Collegio Sindacale ed è reso noto al pubblico nella Relazione sulla Remunerazione, nonché sottoposto al voto consultivo dell'Assemblea nella sezione relativa alla citata Politica sulla Remunerazione.

16. Gli amministratori si avvalgono per l'esame delle pratiche societarie di collaboratori propri?

Risposta

Per quanto a conoscenza della Società, i Consiglieri di Amministrazione non si avvalgono di collaboratori esterni alla società per l'esame dei temi a loro sottoposti.

17. In caso affermativo, gli stessi sono iscritti nell'apposito registro con impegno di riservatezza e di accesso a dati riservati? Possiamo conoscerne i nomi?

Risposta

v. risposta precedente

18. In particolare, ai fini dell'approvazione da parte del CdA, del presente bilancio gli amministratori quanto tempo hanno avuto a disposizione? Quanto tempo hanno concretamente dedicato allo studio dello stesso?

Risposta

Gli Amministratori sono aggiornati in modo tempestivo e continuativo sui fatti di gestione e sulle tematiche connesse con la loro rappresentazione in bilancio; in particolare la discussione dei temi principali di bilancio è avvenuta in 4 riunioni, a dicembre, gennaio, febbraio e marzo, del Comitato Controllo e Rischi e del Collegio Sindacale, alla presenza della società di revisione. La bozza della relazione finanziaria annuale è stata messa a disposizione dei consiglieri circa una settimana prima della data del CdA di approvazione.

19. Gli amministratori hanno le competenze professionali per valutare l'adeguatezza e la correttezza del bilancio ovvero si sono avvalsi di terzi?

Risposta

Gli amministratori svolgono in proprio le funzioni e non si avvalgono di soggetti terzi, per quanto a conoscenza della società.

20. Le decisioni degli amministratori sono state assunte sempre all'unanimità?

Risposta

Le decisioni del Consiglio di Amministrazione sono state assunte all'unanimità, fatta eccezione per i casi in cui l'astensione è richiesta da normativa di legge o interna (es. astensione dell'Amministratore Delegato sulla delibera relativa ai propri compensi).

21. Gli amministratori, non esecutivi, hanno svolto missioni fuori sede o avuto ruoli, anche di mera rappresentanza o introduzione rispetto a specifiche attività o contratti stipulati?

Risposta

A parte il Presidente, che ha per statuto la rappresentanza legale della società, gli amministratori non esecutivi non hanno svolto ruoli o missioni rispetto a specifiche attività o contratti, salve



eventuali attività dei Presidenti e dei componenti dei Comitati consiliari, in base ai compiti loro assegnati dal Consiglio.

22. I sindaci si avvalgono di collaboratori nell'attività di controllo, i nominativi sono stati comunicati alla società, in qualche caso la società ha negato l'accesso ai collaboratori?

Risposta

Per quanto a conoscenza della Società, i Sindaci non si avvalgono di collaboratori esterni alla società nello svolgimento dell'attività di controllo.

23. Gli stessi sono iscritti nell'apposito registro con impegno di riservatezza e di accesso a dati riservati?

Risposta

I Sindaci non si avvalgono di collaboratori nell'attività di controllo (cfr. domanda 22).

24. Qualche sindaco ha esercitato individualmente l'attività di controllo in qualche occasione?

Risposta

Come riportato nella Relazione del Collegio Sindacale all'Assemblea degli Azionisti, nel 2017 il Sindaco Marco Seracini ha effettuato n° 4 attività individuali di controllo, di cui ha successivamente riferito al Collegio, nell'ambito dell'esame dei report trimestrali predisposti dall'Internal Audit ai sensi della normativa interna che disciplina il processo di ricezione, analisi e trattamento delle segnalazioni inviate o trasmesse a Eni, anche in forma confidenziale o anonima.

25. Sono state organizzati programmi di formazione rivolti ai consiglieri (C.d. "induction") così come previsti dal Codice di Autodisciplina? Se sì, su quali argomenti e quanto sono durati? Chi ha deciso gli argomenti?

Risposta

In linea con le previsioni del Codice di Autodisciplina, la Presidente del Consiglio di Amministrazione di Eni, d'intesa con l'Amministratore Delegato, ha predisposto un piano di formazione (cd. "board induction") subito dopo la nomina, avvenuta il 13 aprile 2017 e previsto alcune ulteriori sessioni di ongoing training per il Consiglio, cui ha partecipato anche il Collegio Sindacale.



In particolare, il Consiglio, quasi completamente confermato rispetto al precedente, ha svolto il programma di formazione che ha avuto ad oggetto i singoli aspetti del business e visite ai siti operativi della Raffineria di Porto Marghera e del Petrolchimico di Mantova nonché ai centri di controllo Upstream e “Rinnovabili”.



AZIONISTA DOMENICO GIOVANNI BATTISTA MELE

1. Quali sono i programmi ed i progetti della concessione di coltivazione Val d'Agri?

Risposta

Attualmente la produzione è pari a circa 82.000 barili/giorno a fronte di una massima capacità del Centro Olio Val D'Agri pari a 104 mila barili/giorno che rappresenta tuttora il valore di riferimento.

L'attuale piano di investimenti ha come obiettivo strategico principale la creazione di valore nel lungo periodo, recependo le indicazioni degli Enti e nel pieno rispetto del territorio. Il piano è caratterizzato da una elevata sostenibilità ambientale in quanto prevede la realizzazione di nuovi pozzi da piazzole esistenti e la massimizzazione degli interventi sui pozzi esistenti senza quindi impatti legati all'occupazione di nuovi spazi e senza interventi di espansione del Centro Olio Val D'Agri.

2. Quanti e quali sono le richieste di permesso di ricerca in essere e futuri in Basilicata?

Risposta

Eni è presente in Basilicata come operatore nel Permesso di Ricerca di **Serra San Bernardo** (Eni 63,34% - ROCKHOPPER Italia 22,89% - TOTAL E&P Italia 13,77%) e ha presentato al 100% richiesta per 5 Istanze di Permesso (**Anzi; Frusci; Monte Li Foi; San Fele; Satriano di Lucania**). Mentre è partner in altri 4 Permessi di Ricerca (**Aliano**: TOTAL E&P Italia Op. 60% - Eni 40%; **Fosso Valdienna**: TOTAL E&P Italia Op. 83,4% - SHELL Italia E&P 9,3% - Eni 7,3%; **Teana**: TOTAL E&P Italia Op. 80% - Eni 20%); **Tempa Moliano**: TOTAL E&P Italia Op. 83,4% - SHELL Italia E&P 9,3% - Eni 7,3%) e partecipa alla richiesta di Istanza di Permesso in **Masseria La Rocca** (ROCKHOPPER Italia Op. 30% - TOTAL E&P ITALIA 38% - Eni 32%).

3. Come si intende sopperire alla reiniezione dei fluidi di lavorazione della concessione Val d'Agri stante le problematiche del pozzo denominato "Costa Molina 2" in territorio di Montemurzo (PZ) e del divieto di reiniettare il pozzo sterile denominato "Monte Alpi 9" in territorio di Grumento Nova (PZ)?

Risposta

Attualmente Eni ha un unico pozzo di iniezione (Costa Molina 2) autorizzato secondo la normativa vigente. Non vi sono al momento piani per la messa in esercizio di ulteriori pozzi iniettori.

Sempre nell'ottica di accogliere le istanze del territorio e rispondere in maniera lungimirante Eni sta progettando e confrontandosi con gli enti al fine di realizzare favorire l'installazione di impianti di trattamento delle acque di strato tali da permetterne il successivo utilizzo a scopi industriali, civili e agricoli nell'ambito di una visione sostenibile di business ed in un'ottica di economia circolare.


La coltivazione del giacimento avviene attraverso la produzione di circa 82.000 barili/giorno di olio e con circa 3.500 mc/g di acque di strato associate. Tali acque vengono reiniettate per 2000 mc/g nel pozzo Costa Molina 2, nello stesso reservoir dal quale viene prodotta a circa 3000 m di



profondità, secondo quelle che sono le best practices dell'industria petrolifera; i restanti volumi delle acque di strato sono portati a smaltimento come rifiuto attraverso l'utilizzo di autobotti.

L'Autorizzazione Integrata Ambientale, rif. D.G.R. 627/2011 della Regione Basilicata (e successiva ratifica di modifica non sostanziale dell'AIA per rinnovo dell'autorizzazione alla reiniezione del 9 settembre 2013), autorizza alla reiniezione delle acque di strato in unità geologiche profonde mediante il pozzo Costa Molina 2 per un quantitativo massimo pari a 3.200 m³/g (e a 1.000.000 m³/anno).

Come menzionato, la reiniezione ammonta a 2000 mc/d significativamente inferiore a quanto autorizzato a dimostrare l'attenzione della società al territorio.



Assemblea Ordinaria degli Azionisti

Claudio Descalzi
Amministratore Delegato Eni

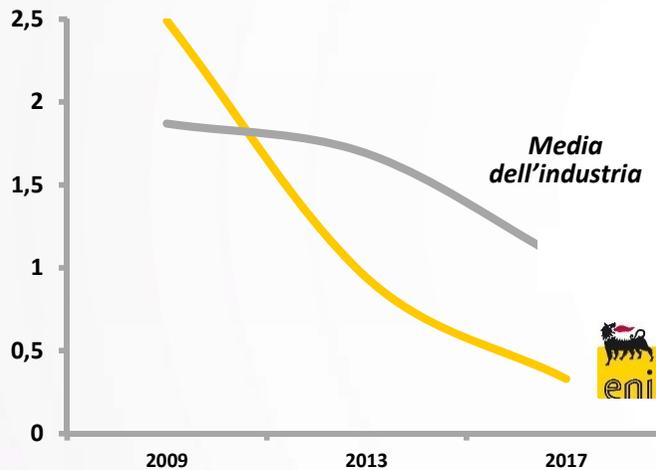
Roma, 10 maggio 2018

HSE E SOSTENIBILITÀ: LE NOSTRE PRIORITÀ

HSE

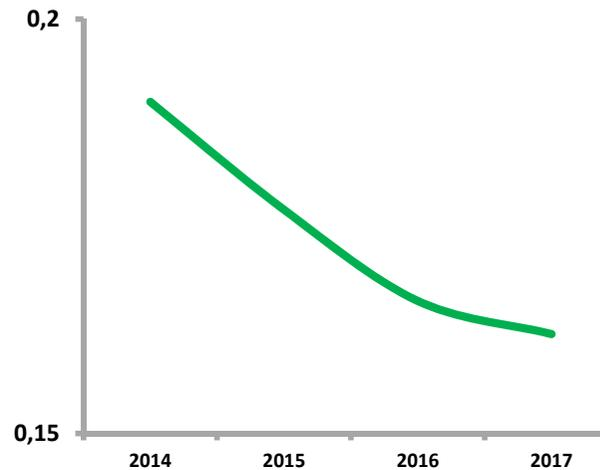
Sicurezza delle persone

TRIR



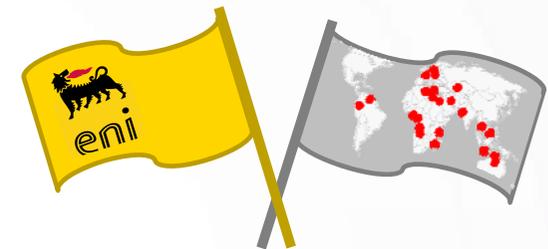
-7%
2017 vs
2016

Intensità GHG Upstream | tCO₂eq/toe



-15%
2017 vs 2014

SOSTENIBILITÀ



Settori chiave

- Produzione per il mercato domestico
- Accesso all'elettricità
- Diversificazione mix energetico
- Diversificazione industriale
- Sviluppo locale
- Salute e formazione





2014-17 SOCIETÀ STRUTTURALMENTE RESILIENTE ANCHE A SCENARI PIÙ BASSI

2

2018-21 ESPANSIONE DI VALORE IN TUTTI I BUSINESS

3

DECARBONIZZAZIONE E SOSTENIBILITÀ DI PIANO

4

FOCUS ITALIA

Strategia Eni 2014-17

2014-17

2018-2021

**SOCIETÀ STRUTTURALMENTE RESILIENTE
ANCHE A SCENARI PIÙ BASSI**



TRASFORMAZIONE
in O&G integrata



RAFFORZAMENTO
Upstream

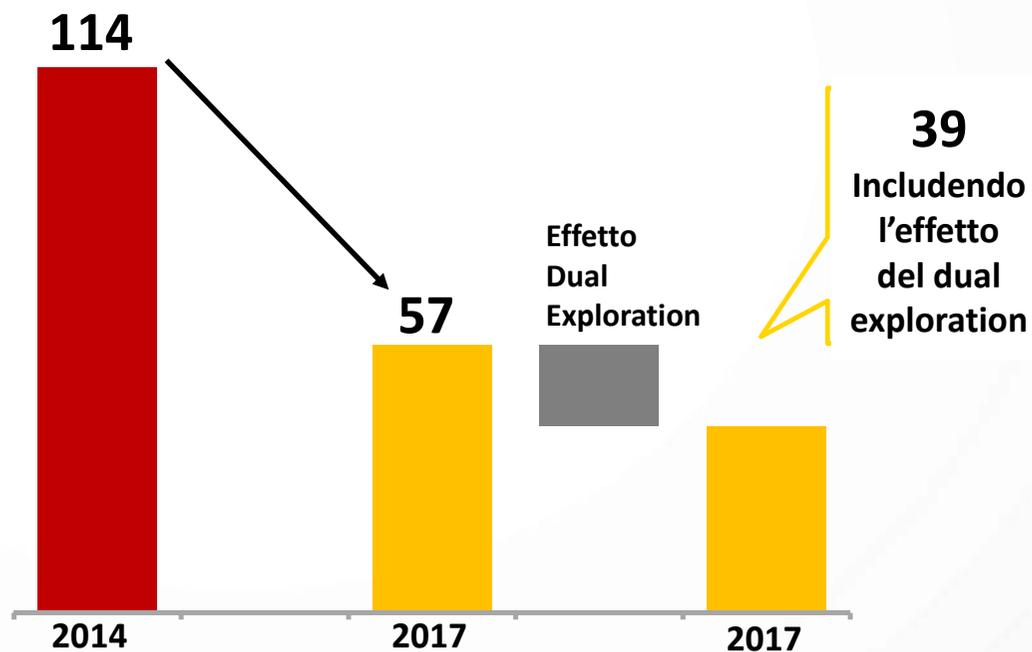


RISTRUTTURAZIONE
Mid-Downstream



RESILIENZA
finanziaria

CASH NEUTRALITY* | \$/bbl

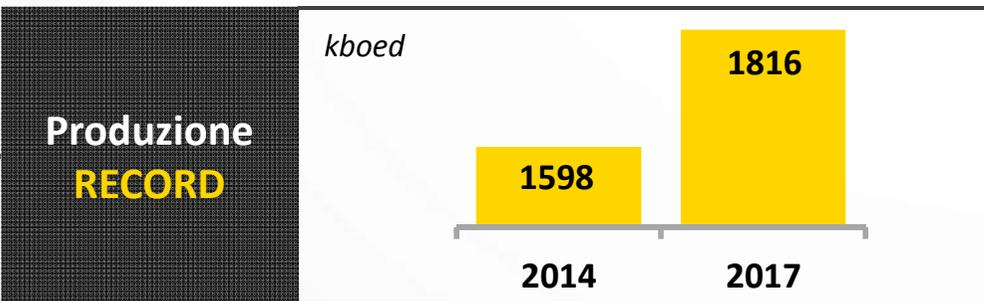
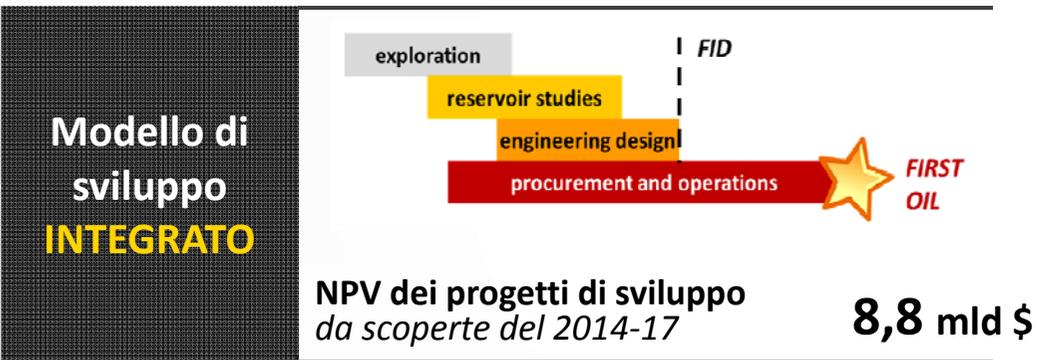


FIT to GROW

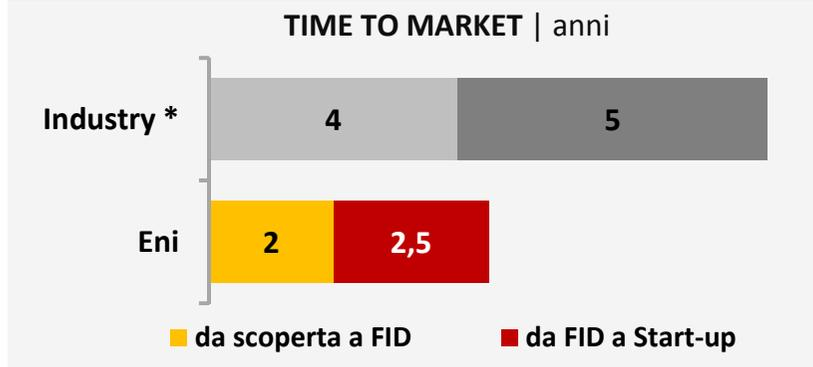


* Livello di Brent che garantisce la copertura organica di Capex e Dividendi con Flusso di cassa netto da attività operativa

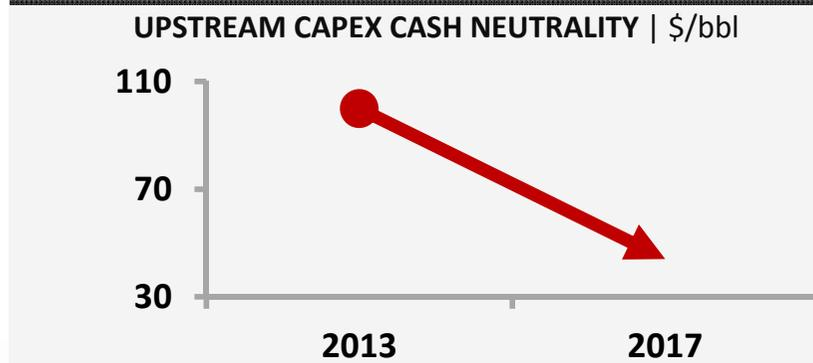
Rafforzamento UPSTREAM



PIÙ VELOCE...



... PIÙ EFFICIENTE




* Fonte: Woodmackenzie

Ristrutturazione MID-DOWNSTREAM



- Risultato strutturalmente positivo
- Allineamento a mercato dei contratti Long-Term
- Recupero Take or Pay
- Riduzione costi

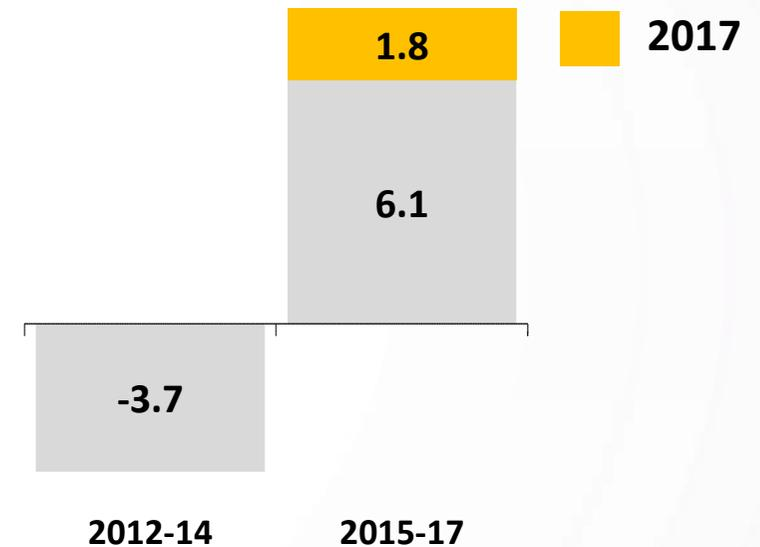


- Ottimizzazione delle lavorazioni
- Razionalizzazione della logistica
- 2 siti convertiti in bio-impianti
- Dimezzato break-even di raffinazione



- Ottimizzazione assetto industriale
- Focus su prodotti differenziati
- Sviluppo internazionale

CFFO aggregato | Mld €



**Δ CFFO 2015-2017
vs 2012-2014**

~12 Mld €





2018-21 ESPANSIONE DI VALORE IN TUTTI I BUSINESS

3

DECARBONIZZAZIONE E SOSTENIBILITÀ DI PIANO

4

FOCUS ITALIA

Evoluzione strategica di Eni

INTEGRAZIONE DEI BUSINESS lungo la catena del valore



Rafforzamento UPSTREAM

UPSTREAM-MIDSTREAM

UPSTREAM - DOWNSTREAM

UPSTREAM - RINNOVABILI

EFFICIENZA



DISCIPLINA FINANZIARIA



PERCORSO DI
DECARBONIZZAZIONE E
BUSINESS GREEN



DIGITALIZZAZIONE E
INNOVAZIONE

Ben posizionati per catturare gli upside

HSE

- Riduzione emissioni unitarie upstream: -43% al 2025 vs 2014
- Portafoglio low carbon e resiliente

Upstream

- Crescita produzione 2017-21: CAGR organico 3,5%
- 2 miliardi boe di risorse esplorative

Mid - downstream

- LNG - Volumi contrattati @2021 : 12 MTPA
- Eni Gas e Luce - Clienti @2021 : 11 mln
- Raffinazione: margine di break-even a 3\$/b fine 2018
- Chimica: EBIT di fine piano 400 mln €

Energy solutions

- 1 GW di capacità installata al 2021

Efficienza

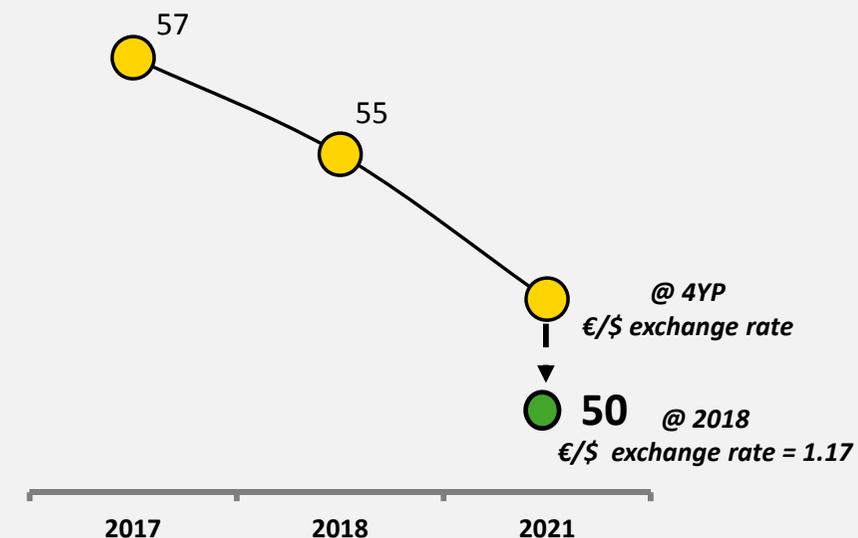
- Capex 2018-21 < 32 mld €
- Break-even nuovi progetti upstream: inferiore a 30 \$/boe

Financials

- Flusso di cassa operativo @ 2021:
 - > 13 mld € (+2 mld € vs. 2018) @60\$/bbl
 - > 15 mld € @70\$/bbl

Dividend Cash Neutrality

\$/bl



55 \$/bl @ 2018 -----> 50 \$/bl @ 2021



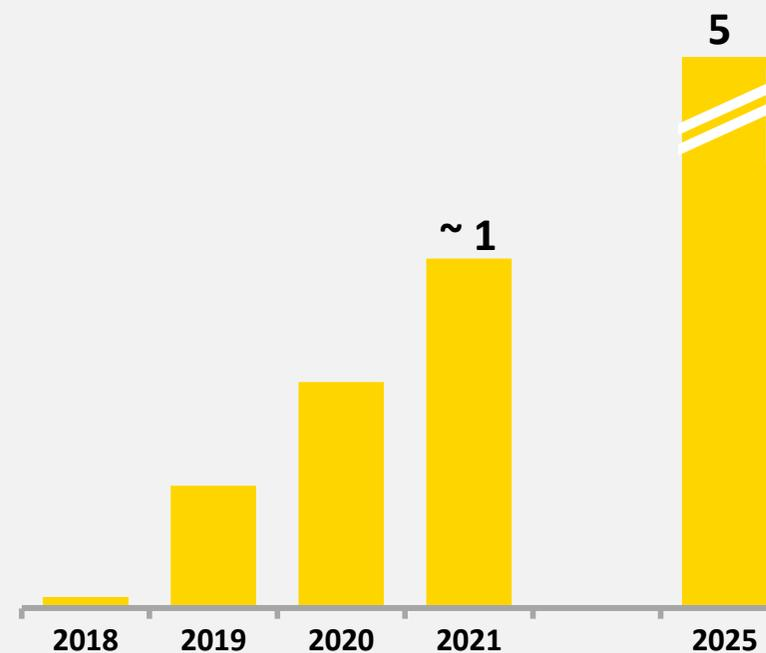
New energy solutions

UN MODELLO INTEGRATO



- ✓ Sinergie con asset e attività Eni
- ✓ Espansione internazionale nei Paesi in cui Eni opera
- ✓ Tecnologia Solare, Eolica e Ibrida
- ✓ R&D

Capacità | GWp

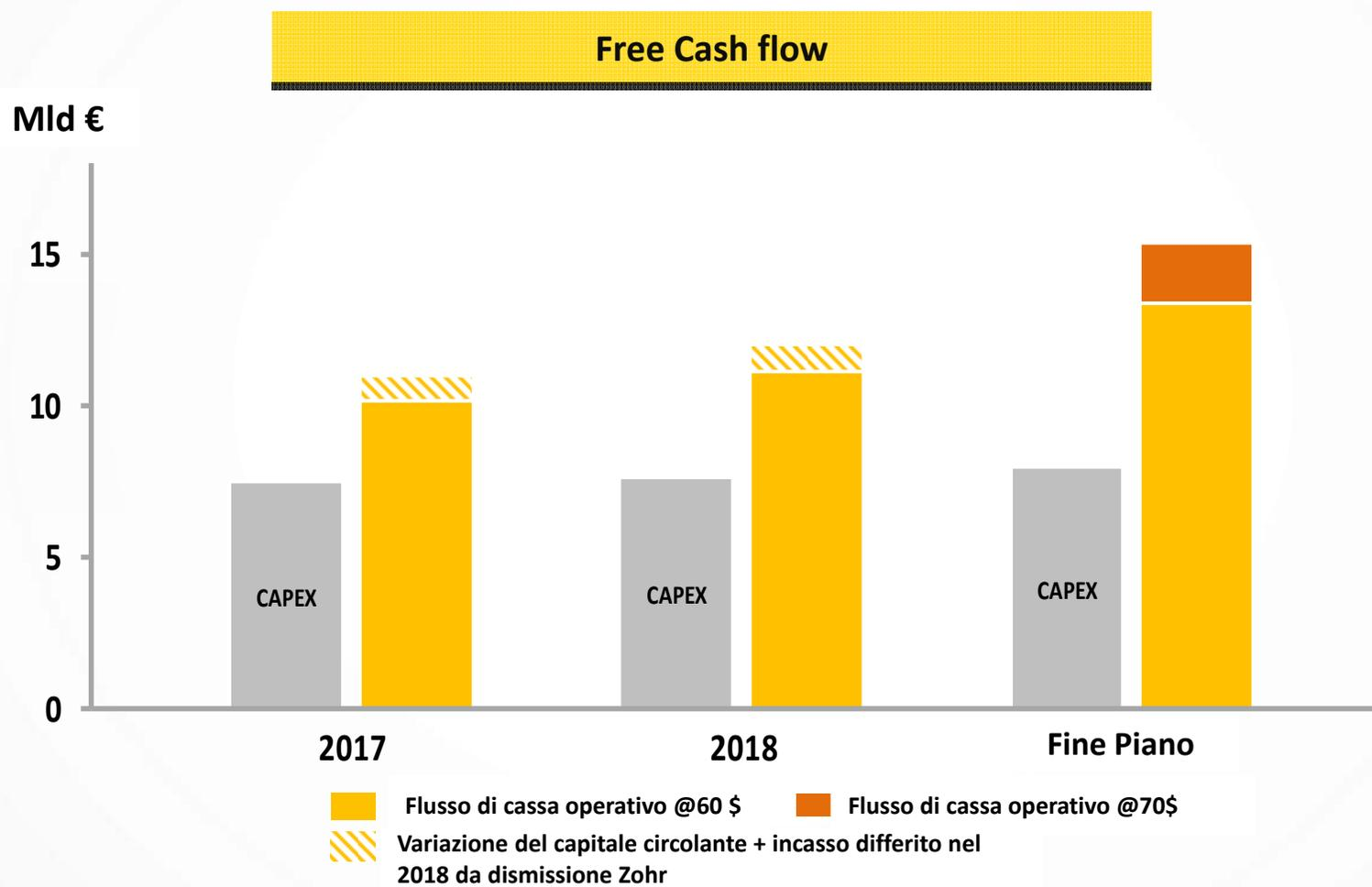


CAPEX di PIANO

1,2 Mld €



Pronti agli upside e resilienti ai downside





DIGITALIZZAZIONE E DECARBONIZZAZIONE NEL PIANO

4 FOCUS ITALIA

Trasformazione digitale

2017

2021

COSTRUITA SUL NOSTRO PERCORSO DIGITALE DI SUCCESSO

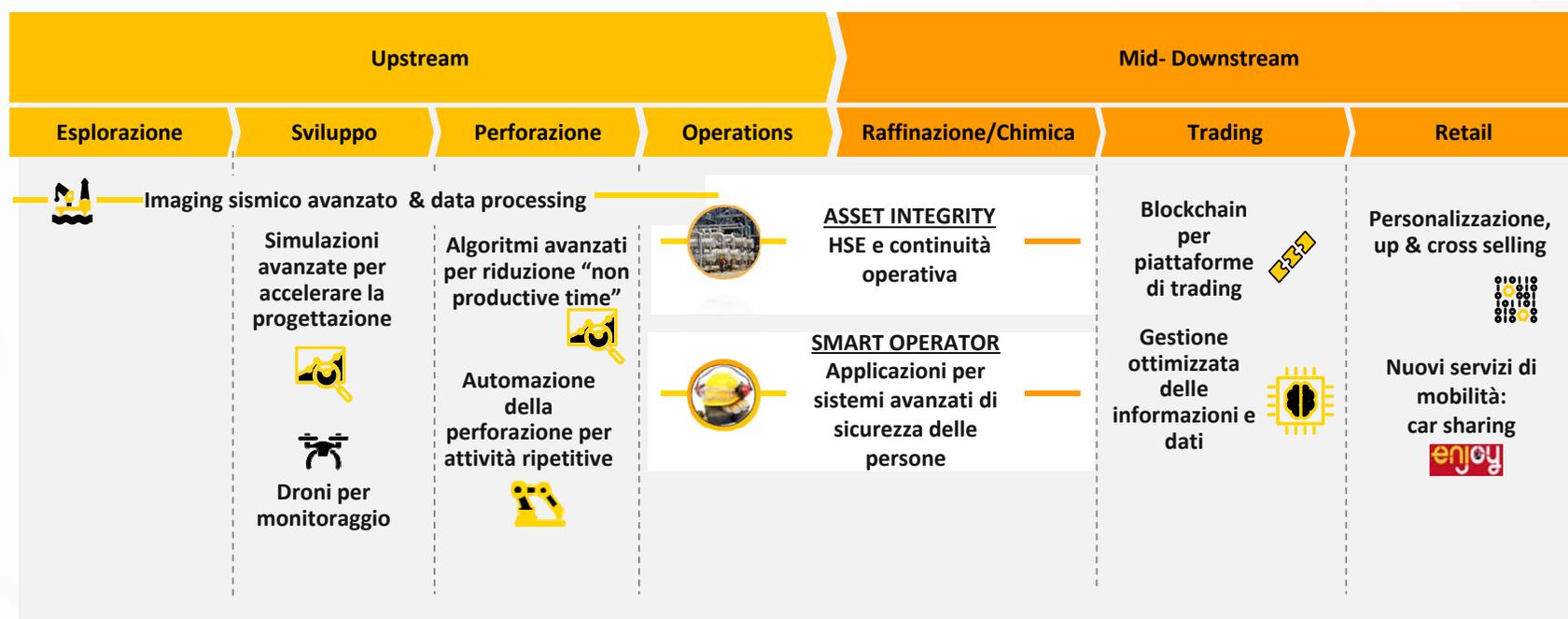
 INVESTIMENTI IN TECNOLOGIA

 INTEGRAZIONE CON LE COMPETENZE

 BIG DATA ANALISI SOTTOSUOLO

 ALGORITMI PROPRIETARI (DAI PRIMI ANNI 2000)

ACCELERAZIONE DIGITALE lungo la nostra catena del valore



**Green Data Center
HPC4**

Top 10 Supercomputer al mondo

150+

PROGETTI GLOBALI



eni


Un efficace percorso di decarbonizzazione integrato nella nostra strategia

2014-17

4YP 2018-2021

...2025

PERCORSO DI DECARBONIZZAZIONE E BUSINESS GREEN



RIDUZIONE CARBON FOOTPRINT – OBIETTIVI 2025

- -43% Emissioni unitarie dirette Upstream vs. 2014
- -80% Emissioni di metano vs. 2014
- Zero flaring



PORTFOLIO O&G LOW CARBON RESILIENTE

- Break-even dei nuovi progetti upstream in esecuzione <30 \$/boe
- Verificata resilienza allo scenario low carbon IEA SDS*
- Riserve gas >50%



GREEN BUSINESSES

- > 1.8 Mld € investimenti
- 1 Mton di green products dal 2021



R&D

- Biocarburanti alternativi
- Rinnovabili su scala industriale e nuove fonti a basso impatto carbonico
- Tecnologie di energy transition

* Sustainable Development Scenario

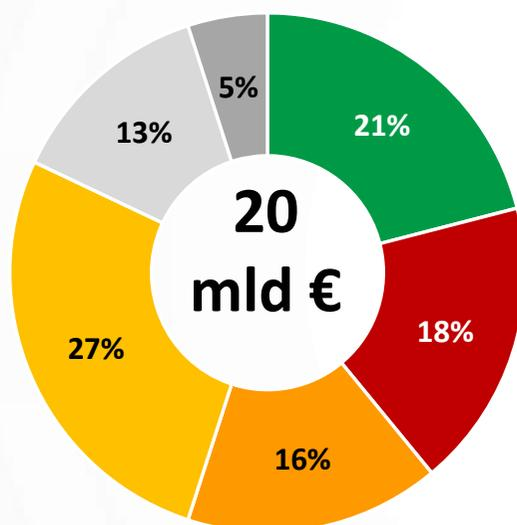




FOCUS ITALIA

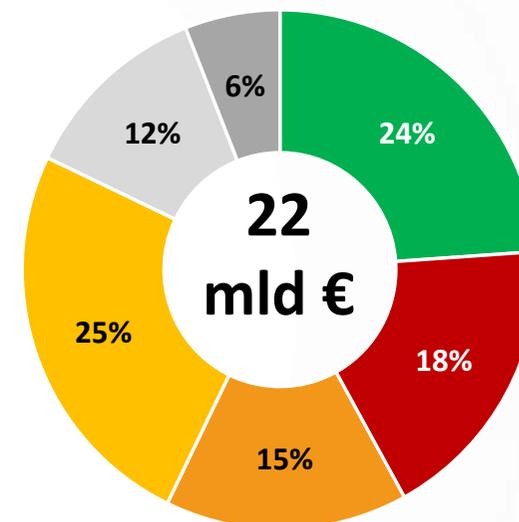
Focus Italia: il Paese in cui investiamo di più

SPEA 2014-2017: 20 mld €



- Spese sicurezza ed ambiente e green business
- Exploration & Production
- Gas & Power
- Refining & Marketing
- Versalis
- Supporto al business e altro

SPEA 2018-21: 22 mld €



CONTRIBUTI ADDIZIONALI 2014-17

+	ROYALTIES	~950 mln €
+	DIVIDENDI	4 mld €

L'economia circolare un driver della nostra strategia

BIOCARBURANTI

OLI DA BIOMASSE



BIOMASSA LIGNOCELLULOSICA

BIO-OLI

BIO-OLIO DA RIFIUTI



RIFIUTO ORGANICO

BIO-OLIO

NATURAL ENERGY METHANOL DA CO2

CONVERSIONI GREEN



BIO-RAFFINERIE



CHIMICA VERDE

SOLUZIONI
SOSTENIBILI
e
INNOVATIVE



VALORIZZAZIONE
ASSET ESISTENTI

CHIMICA

ECO-DESIGN DEI PRODOTTI

DIVERSIFICAZIONE DELLE MATERIE PRIME

RICICLO DEI POLIMERI



BONIFICHE E RINNOVABILI



TERRENI BONIFICATI



PARCO RINNOVABILE



Energy Solutions: Progetto Italia



PROGETTO ITALIA

25 SITI

Capacità installata @
2021

220 MW

Capacità di produzione
(dal 2022)

Fino a 0.4
TWh/y



R&M: conversioni green e mobilità sostenibile

CONVERSIONI GREEN



- **VENEZIA:** 2° fase – in corso
- **GELA:** completamento conversione entro il 2018

Green diesel entro il 2021

1 Mton/y

MOBILITÀ SOSTENIBILE

USO DEL GAS NEI TRASPORTI

- Oggi: 83 impianti Eni CNG, 2 impianti Eni LNG
- Al 2021: 133 impianti Eni CNG e 10 impianti Eni LNG



ENJOY

ATTIVITÀ R&D



BIOCARBURANTI AVANZATI

- Bio- Oli da biomasse
- Bio-olio da rifiuti
- *Natural Energy Methanol* da CO2

CATTURA CO2 E RIUTILIZZO

PARTNERSHIP



- Formulazione carburanti innovativi
- Sviluppo di nuove tecnologie



Realizzazione nuovi impianti di CNG e GNL

FINCANTIERI

Valutazione catena trasporto di gas e GNL e iniziative per la valorizzazione di risorse gas



Chimica: un business model guidato dalla sostenibilità

PIATTAFORME ENI DI CHIMICA DA RINNOVABILI

INTERMEDI DA OLI VEGETALI



- JV Matrica: piattaforma per la produzione di *chemicals* da fonti rinnovabili **Porto Torres (Sardegna)**



- Sviluppo di una innovativa piattaforma per prodotti ad alto valore aggiunto da fonti rinnovabili a **Porto Marghera**



GOMMA NATURALE DA GUAYULE

- Sviluppo di una piattaforma integrata da **Guayule** per la produzione di gomma naturale, resine, oli essenziali pregiati e biomassa residua (*da cui ricavare zuccheri di seconda generazione*)
- **Partnership con Bridgestone**

PROGETTI DI ECONOMIA CIRCOLARE

ECO-DESIGN DEI PRODOTTI

es. progetto di filiera per lo sviluppo di erba sintetica completamente riciclabile

DIVERSIFICAZIONE DELLE MATERIE PRIME

es. progetto di ricerca per la sintesi di biobutadiene da zuccheri (**partnership con Genomatica**)

RICICLO DEI POLIMERI

- progetti di riciclo chimico, fisico e meccanico di plastiche e gomme in partnership e in collaborazione con associazioni e consorzi
- progetto di filiera per sviluppo di innovativo eco-pallet in plastica riciclata



R&D e tecnologie: il nostro motore per una crescita sostenibile

Sicurezza e salvaguardia dell'ambiente

- Tecnologie Upstream per minimizzare il rischio operativo
- CLEAN SEA - Continuo monitoraggio ambientale e di asset integrity



Efficienza nella raffinazione e green refinery

- Ecofining™ 
- Eni Slurry Technology

Oltre **50**
Centri di ricerca e università nel mondo

Oltre **300**
Tecnologie proprietarie

Oltre **6000**
Brevetti

Tecnologie nelle rinnovabili

- Biomasse per carburanti



- Stoccaggio di energia



- Rinnovabili su scala industriale e soluzioni ibride



- Energia solare

- CSP
- "Smart windows"
- Celle polimeriche e "paper like"



SPESE R&D 2018-21

>750 mln €

HSE e decarbonizzazione

45%

Attività industriale

55%



Ravenna/Progetto Ponticelle: dal risanamento ambientale alla riqualificazione produttiva

Il Progetto Ponticelle prevede l'integrazione tra le diverse realtà di Eni e l'interazione con il territorio per la realizzazione di interventi sostenibili con l'applicazione di tecnologie innovative

REINDUSTRIALIZZAZIONE DELL'AREA

- Piattaforma polifunzionale per attività di bonifica
- Centro Tecnologico per le Bonifiche (CTB)
- Impianto FORSU (Frazione Organica da Rifiuti Solidi Urbani) per la produzione di Bio-olio
- Impianto fotovoltaico per copertura fabbisogno energetico



*63 ettari di
proprietà
Syndial/Eni*



*26 ettari dedicati al
progetto integrato di
riqualificazione*



*11 ettari dedicati alla realizzazione di
un impianto fotovoltaico*



eni



CONCLUSIONI

Conclusioni

INTEGRAZIONE PIÙ PROFONDA

DISCIPLINA FINANZIARIA

Crescita ad alto margine
nell'**Upstream**

Crescita considerevole
e competitività **LNG**

Portafoglio
sostenibile

Upgrade
Mid-downstream



MIGLIORAMENTO DEL RENDIMENTO PER GLI AZIONISTI

Relazione Finanziaria Annuale **2017**



RELAZIONE SULLA GESTIONE

Attività di Eni	4
Lettera agli azionisti	6
Profilo dell'anno	10
Temi rilevanti di sostenibilità e prospettiva degli stakeholder	15
Modello di business	18
Scenario e Strategia	20
Risk Management Integrato	24
Governance	28

Andamento operativo

Exploration & Production	32
Gas & Power	50
Refining & Marketing e Chimica	55

Commento ai risultati e altre informazioni

Commento ai risultati economico-finanziari	61
Conto economico	61
Stato patrimoniale riclassificato	71
Rendiconto finanziario riclassificato	74
Commento ai risultati economico-finanziari di Eni SpA	84
Fattori di rischio e incertezza	92
Evoluzione prevedibile della gestione	105
Dichiarazione consolidata di carattere non finanziario (DNF)	106
Altre informazioni	130
Glossario	131

BILANCIO CONSOLIDATO

Schemi di bilancio	133
Note al bilancio consolidato	142
Informazioni supplementari sull'attività Oil&Gas previste dalla SEC	237
Attestazione del management	252
Relazione della Società di revisione	253

DICHIARAZIONE CONSOLIDATA DI CARATTERE NON FINANZIARIO

La dichiarazione consolidata di carattere non finanziario è redatta ai sensi del D.Lgs. n. 254/2016 ed è inclusa nella Relazione sulla gestione.

BILANCIO INTEGRATO

La Relazione sulla gestione inclusa nella Relazione Finanziaria Annuale 2017 costituisce il bilancio integrato Eni redatto sulla base dei principi contenuti nell'International Framework pubblicato dall'International Integrated Reporting Council (IIRC). Tale report ha l'obiettivo di rappresentare le performance finanziarie e di sostenibilità, evidenziando le connessioni esistenti tra il contesto competitivo, la strategia del Gruppo, il modello di business, la gestione integrata dei rischi e l'adozione di un sistema rigoroso di corporate governance.

DISCLAIMER

La Relazione Finanziaria Annuale contiene dichiarazioni previsionali (forward-looking statements), in particolare nella sezione "Evoluzione prevedibile della gestione", relative a: piani di investimento, dividendi, allocazione dei flussi di cassa futuri generati dalla gestione, evoluzione della struttura finanziaria, performance gestionali future, obiettivi di crescita delle produzioni e delle vendite, esecuzione dei progetti.

BILANCIO DI ESERCIZIO

Schemi di bilancio	259
Note al bilancio di esercizio	265
Proposte del Consiglio di Amministrazione all'Assemblea degli azionisti	327
Relazione del Collegio Sindacale all'Assemblea degli azionisti ai sensi dell'art. 153 D.Lgs. 58/1998	328
Attestazione del management	333
Relazione della Società di revisione	334
Deliberazioni dell'Assemblea degli azionisti	340

ALLEGATI

Allegati alle note del bilancio consolidato di Eni al 31 dicembre 2017	341
Partecipazioni di Eni SpA al 31 dicembre 2017	342
Variazioni dell'area di consolidamento verificatesi nell'esercizio	366
Allegato alle Note del bilancio di esercizio	367
Corrispettivi di revisione legale dei conti e dei servizi diversi dalla revisione	373

I forward-looking statements hanno per loro natura una componente di rischiosità e di incertezza perché dipendono dal verificarsi di eventi e sviluppi futuri. I risultati effettivi potranno differire in misura anche significativa rispetto a quelli annunciati in relazione a una molteplicità di fattori, tra cui: l'avvio effettivo di nuovi giacimenti di petrolio e di gas naturale, la capacità del management nell'esecuzione dei piani industriali e il successo nelle trattative commerciali, l'evoluzione futura della domanda, dell'offerta e dei prezzi del petrolio, del gas naturale e dei prodotti petroliferi, le performance operative effettive, le condizioni macroeconomiche generali, fattori geopolitici quali le tensioni internazionali e l'instabilità socio-politica e i mutamenti del quadro economico e normativo in molti dei Paesi nei quali Eni opera, l'impatto delle regolamentazioni dell'industria degli idrocarburi, del settore dell'energia elettrica e in materia ambientale, il successo nello sviluppo e nell'applicazione di nuove tecnologie, cambiamenti nelle aspettative degli stakeholder e altri cambiamenti nelle condizioni di business, l'azione della concorrenza.

Per Eni si intende Eni SpA e le imprese incluse nell'area di consolidamento.

Assemblea ordinaria degli azionisti del 10 maggio 2018.

L'estratto dell'avviso di convocazione è stato pubblicato su "Il Sole 24 Ore" e "Financial Times" del 6 aprile 2018.

ATTIVITÀ DI ENI

Il portafoglio di asset petroliferi convenzionali a contenuto break-even e la qualità della base risorse con opzioni di monetizzazione anticipata costituiscono i vantaggi del business upstream Eni. La forte presenza nel mercato del gas e del GNL e le competenze nella raffinazione consentono di perseguire opportunità e progetti congiunti nella catena del valore degli idrocarburi. I fondamentali dell'azienda, tra i quali l'elevata incidenza delle riserve gas e la possibilità di crescere nelle rinnovabili grazie alle sinergie con gli asset industriali Eni, favoriranno l'evoluzione del business model verso uno scenario low carbon.

Flusso delle attività

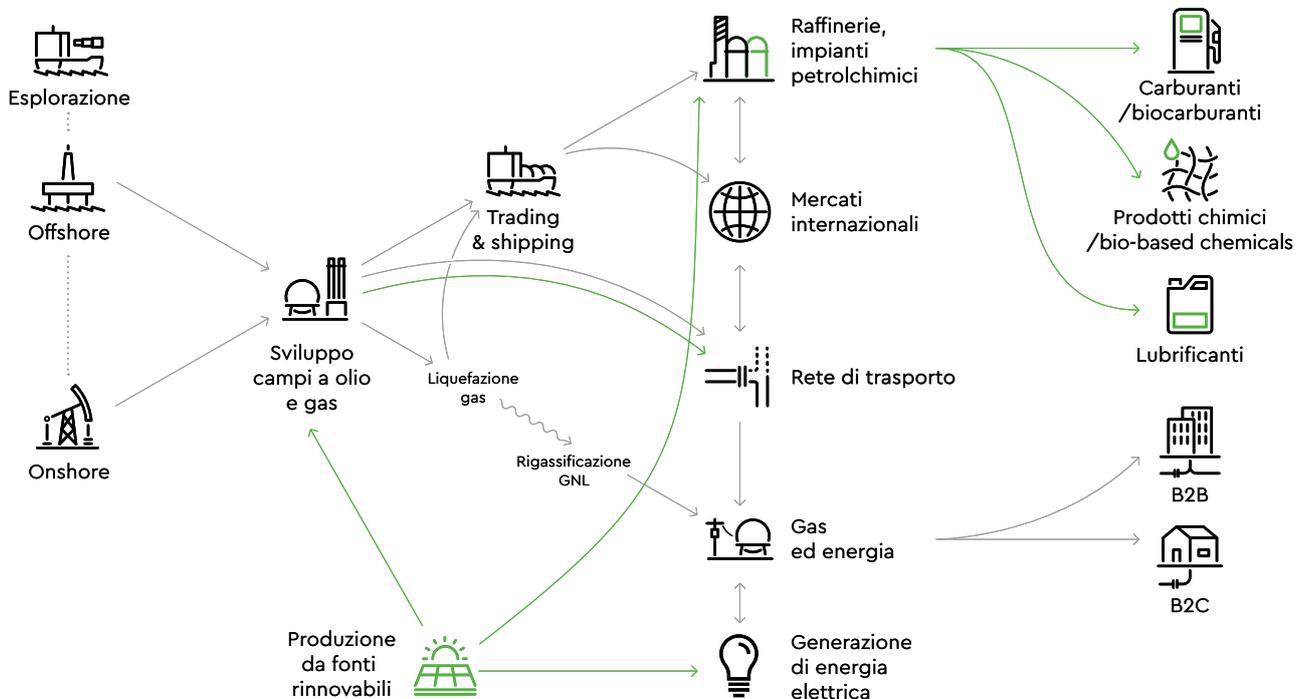
UPSTREAM

Eni è attiva nell'esplorazione, sviluppo ed estrazione di olio e gas naturale principalmente in Italia, Algeria, Angola, Congo, Egitto, Ghana, Libia, Mozambico, Nigeria, Norvegia, Kazakhstan, Regno Unito, Stati Uniti e Venezuela, per complessivi 46 Paesi.

MID-DOWNSTREAM

Eni commercializza gas, energia elettrica, GNL e prodotti in Europa e in mercati extraeuropei grazie anche alle attività di trading. Le disponibilità sono assicurate dalle produzioni di petrolio e gas upstream, da contratti long-term, da un parco di centrali

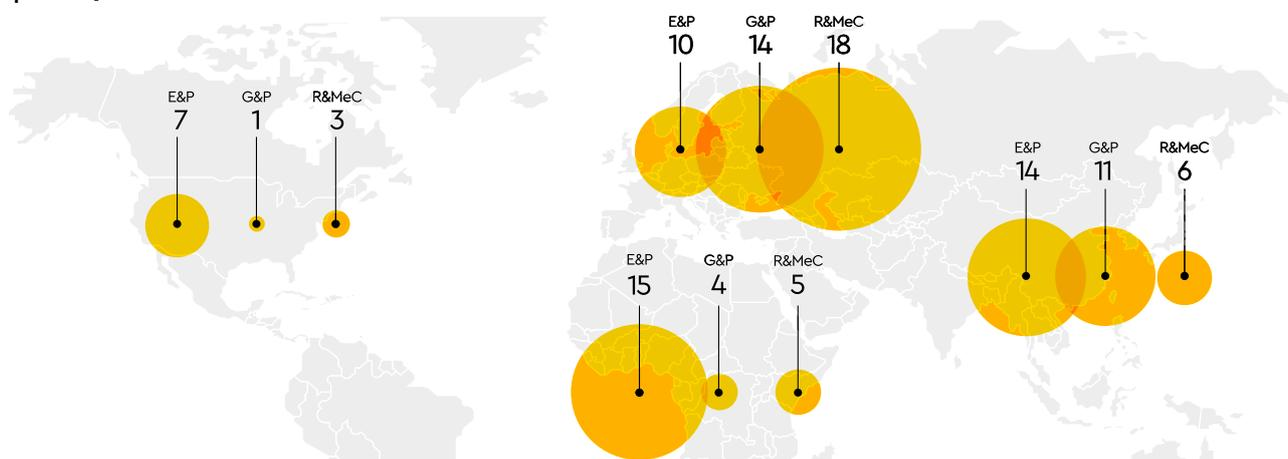
elettriche cogenerative, dal sistema di raffinazione Eni e dagli impianti chimici Versalis. L'approvvigionamento di materia prima è ottimizzato dal trading. L'integrazione verticale tra le business unit consente di cogliere sinergie operative ed efficienze di costo.



Le strategie, i processi decisionali di allocazione delle risorse e la conduzione ordinaria del business (day-by-day operations) sono ispirati al principio cardine della creazione di valore sostenibile per i nostri azionisti e, più in generale, per i nostri stakeholders, nel rispetto dei Paesi in cui opera delle persone che lavorano in e con Eni.

Il nostro modo di operare fondato sull'eccellenza operativa, l'attenzione alla salute, alla sicurezza e all'ambiente è volto alla prevenzione e alla riduzione dei rischi operativi.

La presenza di Eni nel mondo



EUROPA

	E&P	G&P	R&MeC
Austria		•	•
Belgio		•	•
Cipro	•		
Croazia	•		
Danimarca			•
Francia		•	•
Germania		•	•
Grecia		•	•
Groenlandia	•		
Irlanda	•		
Italia	•	•	•
Lussemburgo		•	
Montenegro	•		
Norvegia	•		
Paesi Bassi		•	•
Polonia			•
Portogallo	•		
Regno Unito	•	•	•
Repubblica Ceca			•
Repubblica Slovacca			•
Romania			•
Slovenia		•	
Spagna		•	•
Svezia			•
Svizzera		•	•
Turchia		•	•
Ucraina	•		
Ungheria		•	•

ASIA E OCEANIA

	E&P	G&P	R&MeC
Arabia Saudita			•
Australia	•		
Cina	•	•	•
Corea del Sud		•	•
Emirati Arabi Uniti	•	•	
Giappone		•	
Giordania		•	
India	•	•	•
Indonesia	•		
Iraq	•		
Kazakhstan	•		
Kuwait		•	
Myanmar	•		
Oman	•	•	
Pakistan	•		
Russia	•	•	•
Singapore		•	•
Taiwan		•	
Timor Leste	•		
Turkmenistan	•		
Vietnam	•		

AFRICA

	E&P	G&P	R&MeC
Algeria	•		
Angola	•		
Congo	•		•
Costa d'Avorio	•		
Egitto	•	•	•
Gabon	•		•
Ghana	•		•
Kenia	•		
Liberia	•		
Libia	•	•	
Marocco	•		
Mozambico	•		
Nigeria	•	•	
Sudafrica	•		
Tunisia	•	•	•

AMERICA

	E&P	G&P	R&MeC
Argentina	•		
Canada	•		
Ecuador	•		•
Messico	•		
Stati Uniti	•	•	•
Trinidad & Tobago	•		
Venezuela	•		•

ENI È PRESENTE IN

71

PAESI

LETTERA AGLI AZIONISTI

Nel 2017 abbiamo conseguito risultati eccellenti che dimostrano come il processo di profondo cambiamento avviato nel 2014 abbia trasformato Eni in una società in grado di creare valore anche nei momenti di mercato più difficili quali quelli vissuti negli ultimi tre anni, fra i più severi che abbiano mai interessato l'industria petrolifera.

In questi tre anni siamo cresciuti nel nostro business più importante, l'upstream, abbiamo sostanzialmente completato il processo di ristrutturazione dei business mid-downstream che nel passato sono stati fonte di perdite e di assorbimenti di cassa e, infine, abbiamo rafforzato la nostra struttura patrimoniale e finanziaria. I risultati ottenuti ci hanno consentito di ridurre a 57 \$/bl il prezzo Brent al quale Eni è in grado di autofinanziare gli investimenti e i dividendi, circa la metà di quello che è stato necessario nel 2014 per analogo copertura.

Ne consegue che l'Eni di oggi è molto più "resilient" in caso di scenari penalizzanti mentre sarà in grado di generare maggiori risultati e flussi di cassa qualora i prezzi godessero di una ripresa.

UPSTREAM

Il rafforzamento dell'upstream è stato sostenuto da un'esplorazione di successo che per il decimo anno consecutivo ha ottenuto risultati eccellenti, dimostrando ancora una volta la qualità delle nostre competenze e del nostro know-how. Abbiamo aggiunto 1 miliardo di boe equity al nostro portafoglio, di cui 800 milioni di boe da esplorazione, al costo competitivo di circa 1 \$/barile. Dal 2014 abbiamo incrementato di oltre 4 miliardi di boe la nostra resource base, pari a circa 2 volte la produzione cumulata del periodo.

L'effort esplorativo di questi anni è stato ben bilanciato tra la necessità di assicurare il rapido sostegno alle produzioni e ai cash flow con le iniziative "near-field" che potessero beneficiare delle infrastrutture produttive esistenti e la ricerca, più a rischio, di rilevanti risorse in aree nuove o in livelli geologici inesplorati. I risultati sono stati estremamente positivi e hanno lasciato ulteriore spazio all'esecuzione della strategia di "Dual Exploration", ovvero la monetizzazione anticipata dei successi esplorativi attraverso la cessione di quote di minoranza negli stessi. In tale ambito abbiamo finalizzato gli accordi strategici relativi alla cessione del 25% dell'Area 4 in Mozambico a ExxonMobil e del 50% dell'asset in sviluppo Zohr nell'offshore dell'Egitto con tre distinte operazioni rispettivamente con BP (10%) e la società russa Rosneft (30%) e, recentemente, con Mubadala Petroleum (10%). Dal 2013 il Dual Exploration Model ha consentito di monetizzare anticipatamente riserve per \$10,3 miliardi.

La consolidata leadership nell'esplorazione, combinata con una capacità di esecuzione dei progetti al top nell'industria petrolifera, ha consentito di mettere in produzione in meno di 3 anni sette giacimenti giant, anticipando i tempi previsti e riducendo i costi in un contesto di prezzi estremamente difficile, con l'indu-

stria petrolifera concentrata prevalentemente a posticipare ogni iniziativa di sviluppo.

Passando ai progetti di sviluppo si evidenzia come nel solo 2017 Eni abbia avviato, in anticipo sulle previsioni, quattro progetti deep water di grandi dimensioni: East Hub in Angola, OCTP in Ghana, Jangkrik in Indonesia e, in tempi record per l'industria, Zohr, il più grande giacimento a gas del Mediterraneo, in produzione a meno di due anni dalla decisione finale d'investimento e in soli 28 mesi dalla scoperta. Questi straordinari risultati sono frutto del nostro modello integrato di esplorazione e sviluppo, perfezionato nel corso degli ultimi anni, che ci ha consentito di ridurre il time-to-market dei progetti assicurando allo stesso tempo il rispetto delle stime iniziali d'investimento. I driver di questo modello sono molteplici. Per citare i principali ricordiamo i) la parallelizzazione delle attività, ii) l'approccio modulare per ridurre l'esposizione finanziaria, iii) l'insourcing di fasi progettuali critiche quali il commissioning e l'hook-up, iv) l'approccio design-to-cost che privilegia partendo dalle fasi esplorative contesti che assicurano uno sviluppo a costi contenuti, v) lo stretto controllo dei costi, dei tempi e dei rischi progettuali e infine vi) il mantenimento dell'operatorship nella maggior parte delle iniziative.

I successi esplorativi a contenuti costi unitari, la riduzione del time-to-market delle riserve e l'efficienza nei costi operativi hanno determinato la costante riduzione del costo full-cycle del barile prodotto, oggi al di sotto dei 30 \$/bl per i nuovi progetti in corso di realizzazione.

La produzione pari a 1,82 milioni di boe/giorno, il livello più elevato nella storia di Eni, ha registrato una crescita del 5,3% al netto dell'effetto prezzo nei contratti PSA e dei tagli OPEC, grazie al contributo degli start-up e delle regimazioni dei campi avviati di



EMMA MARCEGAGLIA
Presidente



CLAUDIO DESCALZI
Amministratore Delegato

recente per complessivi 243 mila boe/giorno. La crescita rispetto al 2014 è stata del 14% ed è stata conseguita pur contraendo gli investimenti del 40%.

I successi esplorativi e la riduzione del time-to-market dei progetti, come ad esempio nel 2017 la FID del progetto Coral nell'Area 4 in Mozambico, hanno sostenuto anche quest'anno il tasso di rimpiazzo organico delle riserve certe pari al 151%, che si ridetermina nel 103% considerando la riclassifica delle riserve non sviluppate in Venezuela ad unproved, così come richiesto dalla normativa SEC. Nel triennio 2015-2017, pur considerando le dimissioni perfezionate in applicazione del "Dual Exploration Model", il tasso di rimpiazzo "all sources" è stato del 120%, tra i più alti dell'industria, a dimostrazione del fatto che la monetizzazione anticipata di una parte delle scoperte non ha per nulla intaccato le prospettive di ulteriore crescita della nostra produzione. Grazie a questi driver, l'E&P ha conseguito nel 2017 €5,2 miliardi di utile operativo adjusted, oltre il doppio del 2016, e una crescita del 38% nella generazione di cassa a €8,3 miliardi, a fronte di un aumento del prezzo del Brent in euro del 22%.

MID-DOWNSTREAM

I progressi fatti nel piano di ristrutturazione dei business mid-downstream ci hanno consentito di ottenere nel 2017 i profitti operativi record degli ultimi dieci anni e di proseguire nel trend di miglioramento della generazione di cassa pari a €7,9 miliardi nell'ultimo triennio rispetto a un assorbimento di €3,7 miliardi nel triennio 2012-2014.

Il settore G&P, con €214 milioni di utile operativo adjusted nel 2017, ha anticipato di un anno l'obiettivo di profitto operativo strutturale grazie agli ulteriori progressi nella rinegoziazione dei

contratti long-term, alle ottimizzazioni nella logistica e i progressi nei business del GNL e del retail.

Il business Refining & Marketing e Chimica chiudono l'anno con circa €1 miliardo di utile operativo adjusted complessivo, conseguito grazie alla capacità di cogliere appieno gli upside del miglioramento di scenario facendo leva sull'assetto impiantistico ottimizzato, sulle continue efficienze di costo e sul cambiamento del mix produttivo a beneficio di segmenti a maggiore valore aggiunto. Ulteriori driver di crescita e di redditività sono la valorizzazione delle tecnologie proprietarie, come il recente accordo di licensing della tecnologia di raffinazione di greggi pesanti EST (Eni Slurry Technology) con la cinese Sinopec, prima società di raffinazione al mondo, e l'avvio dell'unità di produzione di elastomeri premium a tecnologia Versalis nella JV con Lotte Chemicals in Corea del Sud.

SOSTENIBILITÀ E HSE

La forte spinta alla sostenibilità dei business Eni nel lungo termine è elemento portante nel disegno e nell'attuazione delle nostre strategie. L'Azienda continua ad investire nel miglioramento della sicurezza dell'ambiente di lavoro, ambito nel quale detiene la leadership nell'industria e i risultati sono in continuo miglioramento come evidenziato dall'ulteriore riduzione del Total Recordable Injury Rate (TRIR) sceso a 0,33, -7% rispetto al 2016, e dal mantenimento di standard operativi best-in-class, con zero blow-out per il quattordicesimo anno consecutivo. Il secondo aspetto di rilievo della nostra vocazione alla sostenibilità è rappresentato dalla lotta al cambiamento climatico. L'efficienza energetica dei nostri impianti (ad esempio l'intensità emissiva upstream è diminuita di circa il 3% e anche il trend delle emissioni da flaring è in miglioramento), la ricerca di soluzioni a ridotto contenuto

emissivo e la presenza di rilevanti riserve di gas nel nostro portafoglio (tra cui le riserve in Mozambico, Egitto e Indonesia) confermano l'impegno in questa direzione. Inoltre, Eni è impegnata nel promuovere in misura significativa lo sviluppo economico e sociale delle comunità con le quali opera, e il progetto Ghana è uno degli esempi più rappresentativi della nostra strategia di partnership con gli Stati detentori delle risorse. In questo Paese conuiugiamo la produzione di petrolio per il mercato internazionale con la produzione di gas, interamente destinata al mercato interno per la crescita della capacità locale di generazione di energia, contribuendo in tal modo ad uno sviluppo sostenibile.

RISULTATI CONSOLIDATI

Nel 2017 l'utile operativo adjusted è più che raddoppiato a €5,8 miliardi, mentre il risultato netto torna in utile di €2,4 miliardi, rispetto alla perdita del 2016, grazie al contributo di tutti i business.

La generazione di cassa operativa, al netto degli anticipi incassati dai partner egiziani per il finanziamento di Zohr e di altre componenti non ricorrenti, è stata solida con €10 miliardi, in crescita del 25% rispetto al 2016, evidenziando un surplus di circa €2,4 miliardi rispetto agli investimenti netti di €7,6 miliardi. Tale surplus ci ha consentito di coprire oltre l'80% del dividendo complessivo di €2,9 miliardi in corrispondenza di un prezzo del Brent di circa 54 \$/bl, ovvero di garantire la copertura integrale al prezzo del Brent di 57 \$/barile, migliorando la previsione iniziale del management fissata in 60 \$/barile. Le dismissioni dell'esercizio, al netto della quota prezzo relativa ai rimborsi dei capex, si rideterminano in €3,8 miliardi e riducono il prezzo del Brent di cash neutrality da 57 \$/bl (organici) a 39 \$/barile.

A fine 2017 l'Azienda risulta solida finanziariamente, confermata da un livello di leverage di 0,23 e ben al di sotto del nostro ceiling di 0,30 nonostante tre anni e mezzo di downturn dei prezzi e oltre €11 miliardi di dividendi corrisposti per cassa nello stesso periodo.

OUTLOOK

Guardando al futuro prevediamo che il riequilibrio dei fondamentali del mercato petrolifero si consolidi nei prossimi anni per effetto del brusco rallentamento degli investimenti in nuove iniziative durante il downturn e della crescita costante della domanda. La nostra strategia a medio-lungo termine intende rafforzare il posizionamento competitivo e la generazione di cassa dell'azienda attraverso la crescita disciplinata, le sinergie ottenibili dall'integrazione tra i business lungo l'intera catena del valore anche attraverso la leva dell'innovazione tecnologica, promuovendo la sostenibilità in tutti i nostri progetti industriali.

Gli obiettivi operativi, economici e finanziari successivamente descritti si muovono tutti lungo la direttrice della crescita e risultano fondati su quanto già realizzato nel triennio precedente e sull'elevato grado di maturità e solidità delle azioni in corso. Ne sono esempi i ramp-up produttivi dei campi già en-

trati recentemente in esercizio, le rinegoziazioni dei contratti di approvvigionamento gas, il ridotto livello di break-even dell'attività di raffinazione, l'integrazione e specializzazione della Chimica nonché i primi progetti rinnovabili sviluppati sulla base di un modello distintivo.

Nel quadriennio 2018-2021 programmiamo investimenti sostanzialmente invariati rispetto al Piano precedente e inferiori a €32 miliardi per lo sviluppo di nuove riserve di idrocarburi, per la crescita selettiva nei settori mid-downstream e l'accelerazione del piano di espansione delle rinnovabili. Tale manovra è improntata ai criteri della disciplina finanziaria, attraverso la selettività nelle decisioni di investimento (FID) e l'approccio modulare ai grandi progetti upstream.

Nell'Upstream intendiamo mantenere un forte tasso di crescita delle produzioni, traguardando nel quadriennio un tasso di incremento medio nel periodo del 3,5%. Le produzioni saranno sostenute dal rapido ramp-up dei progetti avviati nel 2017 – in particolare Zohr – e dai nuovi start-up di piano, sui quali abbiamo un eccellente livello di visibilità poiché si tratta in molti casi di fasi di sviluppo ulteriori di campi già in produzione. Ne sono esempi l'upgrading delle strutture Bahr Essalam e Wafa in Libia, OCTP fase gas, campi satelliti degli hub in Angola, sviluppi addizionali di Baltim/Meleiha in Egitto e di Nenè in Congo, il potenziamento di Karachaganak e infine l'avvio dell'attività produttiva in Messico e di Merakes in Indonesia. Nel complesso ci aspettiamo da queste iniziative un contributo di circa 700 mila barili/giorno al 2021.

Per l'Esplorazione risultano confermate le linee d'azione fino ad ora perseguite, con effort ripartito tra temi "near-field", a più basso rischio, e temi convenzionali ad alta equity in offshore Messico, Africa occidentale e orientale, est del Mar Mediterraneo e Medio ed Estremo Oriente. L'obiettivo è scoprire nel quadriennio 2 miliardi di barili di nuove risorse.

Nel settore G&P, in uno scenario in evoluzione, intendiamo sostenere la redditività e la generazione di cassa attraverso il rafforzamento del core business gas e lo sviluppo dell'integrazione con l'Upstream. Le azioni industriali punteranno alla valorizzazione delle flessibilità del portafoglio di asset (contratti, infrastrutture, opzioni di delivery, ecc.), alla riduzione dei costi di logistica e all'ottenimento di una congrua ripartizione dei rischi prezzo/volume con i fornitori long-term attraverso un nuovo round di rinegoziazioni. Un importante sostegno ai risultati sarà assicurato dalla crescita dei business GNL e trading cogliendo le sinergie ottenibili dalla disponibilità di produzioni equity in aree strategiche e dalle relazioni di lungo termine dell'Upstream con i Paesi produttori. Inoltre il Piano proietta un ulteriore miglioramento del business Retail Gas & Power conseguito attraverso lo sviluppo del portafoglio clienti e l'offerta di servizi a valore aggiunto.

Nei business R&M e Chimica gli obiettivi riguardano il miglioramento della resistenza alla volatilità dello scenario e la crescita inter-

nazionale selettiva. Le leve saranno il potenziamento dei bio-carburanti, con il completamento entro fine 2018 della green refinery di Gela e il potenziamento della green refinery di Venezia, e l'ulteriore sviluppo dei "differentiated products" e il consolidamento della bio-chimica per Versalis. I risultati saranno sostenuti da ottimizzazioni nell'assetto impiantistico e nell'approvvigionamento dei feedstock, anche in chiave di maggiore sostenibilità (ad esempio sostituzione dell'olio di palma), da nuove azioni di efficienza e dalla costante attenzione all'affidabilità/integrity degli asset. Nella Raffinazione l'obiettivo è di ridurre a fine 2018 il margine di break-even a circa 3 \$/barile; nel marketing consolideremo la nostra presenza nei paesi in cui operiamo.

Tutte le azioni e gli obiettivi menzionati sono stati testati per verificarne la sostenibilità nel medio-lungo termine alla luce della strategia "low carbon" adottata dalla Società. Nell'Upstream abbiamo definito le iniziative idonee al conseguimento degli ambiziosi obiettivi 2025 di azzeramento del gas flaring, riduzione rispetto alla baseline 2014 del 43% delle emissioni per barile prodotto e dell'80% delle emissioni fuggitive di metano. Prevediamo di accelerare lo sviluppo del business green con investimenti

nel quadriennio maggiori di €1,8 miliardi, inclusa la spesa R&S al servizio del percorso di decarbonizzazione, traguardando una capacità installata delle rinnovabili a fine periodo di 1 gigawatt. I progetti industriali R&M e Chimica sono tutti orientati all'ottenimento di una maggiore efficienza energetica e al rafforzamento della piattaforma "green". Tali azioni, unitamente alla rilevante incidenza del gas nel portafoglio e alla costante riduzione del break-even dei progetti upstream, consolideranno la compatibilità del nostro portafoglio con gli scenari energetici più conservativi. Nel complesso le azioni definite assicureranno nel piano una forte generazione di cassa e ci consentiranno di ridurre ulteriormente il target di prezzo del barile ai fini della cash neutrality per la copertura organica degli investimenti e del dividendo.

Su queste basi il Consiglio formulerà all'Assemblea dei Soci la proposta per un dividendo di €0,80 per azione di cui €0,40 già distribuiti a settembre come acconto. Per il futuro, confortati dai risultati conseguiti e dalle prospettive di crescita dell'Azienda, intendiamo aumentare il dividendo del 2018 a €0,83 per azione; la nostra remuneration policy sarà progressiva e legata alla crescita dei risultati underlying e del free cash flow.

15 marzo 2018

per il Consiglio di Amministrazione


Emma Marcegaglia

La Presidente



Claudio Descalzi

L'Amministratore Delegato



PROFILO DELL'ANNO

Risultati adjusted

Utile operativo adjusted più che raddoppiato a €5,80 miliardi (+€3,49 miliardi vs. 2016), utile netto adjusted di €2,38 miliardi rispetto alla perdita dello scorso esercizio. Tale forte recupero di redditività è dovuto all'attuazione dei driver strategici di crescita profittabile nell'upstream, di turnaround del business mid-downstream e di riduzione strutturale dei costi, che hanno consentito di catturare appieno la ripresa dello scenario.

Upstream

Raddoppiato l'utile operativo adjusted vs. 2016 a €5,2 miliardi.

Turnaround del mid-downstream

Circa €1 miliardo di maggiore utile operativo adjusted nel 2017:

- G&P: utile operativo strutturalmente positivo con un anno di anticipo rispetto ai piani;
- R&M: margine di raffinazione di break-even al di sotto dei 4 \$/barile ed utile operativo record degli ultimi 8 anni;
- Versalis: migliore performance operativa di sempre.

Investimenti netti

€7,6 miliardi, in riduzione del 18% vs. 2016. Copertura organica a circa il 130%.

Cash neutrality

Copertura organica degli investimenti e del dividendo a 57 \$/barile, 39 \$/barile considerando gli incassi da cessioni.

Gearing e Leverage

Il Gruppo mantiene una solida struttura finanziaria con il gearing al 18%, uno dei più competitivi tra le major europee e il leverage al 23%, grazie all'eccellente cash flow operativo, al contenimento degli investimenti e ai proventi del piano di dismissioni.

Dividendo

I solidi risultati conseguiti e gli ottimi fondamentali dell'azienda consentono la distribuzione di un dividendo di €0,80 per azione di cui €0,40 già pagati in acconto a settembre 2017.

Dual Exploration Model

Perfezionate le dismissioni del 40% del giacimento super-giant a gas Zohr nell'offshore dell'Egitto – in due distinte transazioni con BP (10%) e Rosneft (30%) – e del 25% dell'Area 4 in Mozambico a ExxonMobil. Nel marzo 2018 definita la cessione di un ulteriore 10% di Zohr con Mubadala Petroleum.

Produzione di idrocarburi record

1,82 milioni di boe/giorno, produzione più elevata di sempre, con una crescita del 5,3% vs. 2016. Contributo da avvii e ramp-up di 243 mila boe/giorno grazie all'implementazione del modello integrato Eni di esplorazione e sviluppo con riduzione del time-to-market dei nuovi progetti (nel 2017 Zohr in Egitto, East-Hub in Angola, OCTP in Ghana, Jangkrik in Indonesia) e all'accelerazione dei ramp-up (Nooros).

Sviluppo di Zohr

Avviata la produzione del giacimento super-giant a gas con un time-to-market record: meno di due anni dalla FID e meno di due anni e mezzo dalla scoperta.

Risorse esplorative

Nel 2017 aggiunto 1 miliardo di boe equity di cui 800 milioni di boe da esplorazione in house al costo unitario di circa 1 \$/barile.

Messico

Completata con successo la campagna esplorativa nell'Area 1 offshore, grazie all'appraisal della scoperta Tecoailli che fa seguito a quelle di Amoca e Miztòn, con l'incremento delle risorse complessive del blocco fino a 2 miliardi di boe in posto (circa 90% olio). Previsto un piano di sviluppo fast-track.

Portafoglio esplorativo

Eseguito reloading con circa 97.000 km² di nuovo acreage:

- ottenuto il 50% dei diritti di sfruttamento minerari del Blocco Isatay nel Mar Caspio Kazako;
- firmato l'EPSA relativo al Blocco 52 offshore in Oman;
- acquisite nuove licenze esplorative in Marocco, Messico, Cipro e Costa d'Avorio.

PRODUZIONE DI IDROCARBURI RECORD

1,82 MLN BOE/GIORNO

produzione più elevata di sempre

FLUSSO DI CASSA NETTO DA ATTIVITÀ OPERATIVA

10 € MLD

+32% vs. 2016

DISMISSIONI NETTE

3,8 € MLD

incassi riferiti principalmente al Dual Exploration Model

INDEBITAMENTO FINANZIARIO NETTO

10,9 € MLD

-€ 3,9 miliardi vs. 2016

CASH NEUTRALITY ORGANICA

57 \$/BARILE

vs. target di 60 \$/barile
Copertura organica = Investimenti + Dividendi

GAS INVIATO A FLARING

-68% vs. 2007

in linea con l'impegno di azzeramento entro il 2025

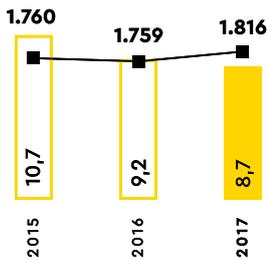
FINDING AND DEVELOPMENT COST

10,4 \$/BOE

nel triennio 2015-2017 vs. 20 \$/boe nel triennio 2012-2014

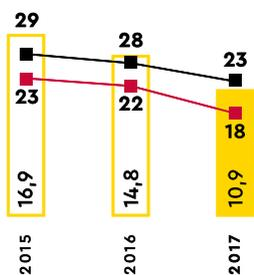
CRESCITA PRODUTTIVA

■ Investimenti tecnici (€ milioni)
 - Produzione di idrocarburi (migliaia di boe/giorno)



SOLIDA STRUTTURA FINANZIARIA

■ Indebitamento finanziario netto (€ milioni)
 - Leverage (%)
 - Gearing (%)



EQUILIBRIO FINANZIARIO 2017 (€ miliardi)

■ Flusso di cassa netto
 ■ Dismissioni nette
 ■ Investimenti netti
 ■ Dividendi



Riserve certe di idrocarburi

7 miliardi di boe; tasso di rimpiazzo organico al 103% che si ridetermina in 151% escludendo la riclassifica delle riserve non sviluppate in Venezuela ad unproved, così come richiesto dalla normativa SEC.

Progetto Coral

Sanzionato dai partner dell'Area 4 il progetto per lo sviluppo delle riserve esclusive dell'Area 4 in Mozambico pari a 450 miliardi di metri cubi di gas in posto. Per la realizzazione dell'unità di Floating LNG è stato ottenuto un project financing multi source da \$4,7 miliardi.

Sviluppo internazionale Chimica

Avviato in Corea del Sud il nuovo complesso industriale per la produzione di elastomeri premium a tecnologia Versalis, in joint venture con l'operatore locale Lotte Chemical.

Licensing tecnologia EST

Valorizzato il know-how della raffinazione attraverso due accordi di licensing con le società cinesi Sinopec e Zhejiang Petrochemicals per l'utilizzo della tecnologia di conversione Eni Slurry Technology (EST).

Energie rinnovabili

Concretizzato l'impegno sulle rinnovabili con l'apertura dei primi cantieri in Italia e Algeria e con lo sviluppo di ulteriori iniziative in Italia e all'estero. Firmato l'accordo di collaborazione con General Electric e con il Ministero dell'Energia kazako e il Memorandum of Understanding con il Ministero dell'Elettricità egiziano per la realizzazione congiunta di nuovi impianti.

Sicurezza delle persone

Migliorato l'indice di frequenza degli infortuni totali registrabili (-6,8% rispetto al 2016), in riduzione sia per i dipendenti (-17,2%) sia per i contrattisti (-2%), grazie all'implementazione di progetti specifici di formazione e sensibilizzazione delle persone Eni. Nel 2017 è stato inaugurato a Gela il nuovo Safety Training Center per la formazione in ambito salute, sicurezza e ambiente.

Climate change

Nell'ambito della strategia volta a ridurre il "carbon footprint" di Eni è stato potenziato il programma di sviluppo del business delle energie rinnovabili che a oggi può contare su circa 20 progetti in esecuzione o prossimi alla FID che incrementeranno di circa 250 MW la capacità generativa di Eni. Inoltre, Eni partecipa alla Task Force sulla financial disclosure sul climate change del Financial Stability Board (TCFD) con l'obiettivo di fornire al mercato informazioni sempre più trasparenti sui rischi e le opportunità legate al cambiamento climatico.

Impegno nella riduzione del flaring

Eni ha aderito alla Global Gas Flaring Reduction Partnership (GGFR) sponsorizzata dalla Banca Mondiale, un'iniziativa pubblico-privata che coinvolge compagnie petrolifere internazionali, governi e istituzioni internazionali. Eni ha ridotto il flaring di circa il 68% negli ultimi dieci anni e ha favorito l'accesso all'energia ad oltre 18 milioni di persone nell'Africa Sub-Sahariana.

Emissioni GHG

Incrementate su base lorda del 2,5% rispetto al 2016 per la crescita delle produzioni. L'indice di emissione per barile prodotto è tuttavia diminuito di circa il 3% vs. 2016 e del 19% vs. 2014 in linea con l'obiettivo di lungo termine di una riduzione del 43% al 2025.

Oil spill operativi

I barili sversati a seguito di oil spill operativi (maggiori di un barile), riconducibili per il 94% al settore E&P, sono più che raddoppiati rispetto al 2016. La causa principale è stata la fuoriuscita da serbatoio del Centro Olio Val d'Agri (COVA) dove Eni ha attuato tutte le contromisure necessarie per ridurre al minimo il danno ambientale e per prevenire incidenti futuri attraverso l'upgrading delle infrastrutture.

Diritti umani

Avviato nel 2017 un gruppo di lavoro sui Diritti Umani nel business supportato dal Danish Institute for Human Rights. Il confronto tra i processi aziendali e gli standard internazionali (UN Guiding Principles on Business and Human Rights) ha consentito la definizione di una roadmap per migliorare ulteriormente le performance in materia di Diritti Umani.

PRINCIPALI DATI ECONOMICI E FINANZIARI

		2017	2016	2015
Ricavi della gestione caratteristica	(€ milioni)	66.919	55.762	72.286
Utile (perdita) operativo		8.012	2.157	(3.076)
Utile (perdita) operativo adjusted ^(a)		5.803	2.315	4.486
Utile (perdita) netto adjusted ^{(a)(b)}		2.379	(340)	803
Utile (perdita) netto ^(b)		3.374	(1.051)	(7.952)
Utile (perdita) netto - discontinued operations ^(b)			(413)	(826)
Utile (perdita) netto di Gruppo ^(b) (continuing e discontinued operations)		3.374	(1.464)	(8.778)
Flusso di cassa netto da attività operativa		10.117	7.673	12.155
Flusso di cassa netto da attività operativa prima della variazione del capitale circolante a costi di rimpiazzo ^(a)		8.458	5.386	8.510
Investimenti tecnici		8.681	9.180	10.741
<i>di cui: ricerca esplorativa</i>		442	417	566
<i>sviluppo riserve di idrocarburi</i>		7.236	7.770	9.341
Dividendi per esercizio di competenza ^(c)		2.881	2.881	2.880
Dividendi pagati nell'esercizio		2.880	2.881	3.457
Totale attività a fine periodo		114.928	124.545	139.001
Patrimonio netto comprese le interessenze di terzi		48.079	53.086	57.409
Indebitamento finanziario netto		10.916	14.776	16.871
Capitale investito netto		58.995	67.862	74.280
<i>di cui: Exploration & Production</i>		49.801	57.910	53.968
<i>Gas & Power</i>		3.394	4.100	5.803
<i>Refining & Marketing e Chimica</i>		7.440	6.981	6.986
Prezzo delle azioni a fine periodo	(€)	13,8	15,5	13,8
Numero medio ponderato di azioni in circolazione	(milioni)	3.601,1	3.601,1	3.601,1
Capitalizzazione di borsa ^(d)	(€ miliardi)	50	56	50

(a) Misure di risultato Non-GAAP.

(b) Di competenza azionisti Eni.

(c) L'importo 2017 (relativamente al saldo del dividendo) è stimato.

(d) Prodotto del numero delle azioni in circolazione per il prezzo di riferimento di borsa di fine periodo.

PRINCIPALI INDICATORI REDDITUALI E FINANZIARI

		2017	2016	2015
Utile (perdita) netto				
- per azione ^(a)	(€)	0,94	(0,29)	(2,21)
- per ADR ^{(a)(b)}	(\$)	2,12	(0,65)	(4,90)
Utile (perdita) netto adjusted				
- per azione ^(a)	(€)	0,66	(0,09)	0,37
- per ADR ^{(a)(b)}	(\$)	1,49	(0,20)	0,82
Cash flow				
- per azione ^(a)	(€)	2,81	2,13	3,58
- per ADR ^{(a)(b)}	(\$)	6,35	4,72	7,95
Return on average capital employed (ROACE) adjusted	(%)	4,7	0,2	1,8
Leverage		23	28	29
Gearing		18	22	23
Coverage		6,5	2,4	(2,4)
Current ratio		1,5	1,4	1,4
Debt coverage		92,7	51,9	76,3
Dividendo di competenza	(€ per azione)	0,80	0,80	0,80
Total Share Return (TSR)	(%)	(5,6)	19,2	1,1
Pay-out		85	(197)	(33)
Dividend yield ^(c)		5,7	5,4	5,7

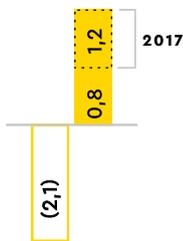
(a) Interamente diluito. Calcolato come rapporto tra l'utile netto/cash flow e il numero medio di azioni in circolazione nell'esercizio. L'ammontare in dollari è convertito sulla base del cambio medio di periodo rilevato dalla Reuters (WMR).

(b) Un ADR rappresenta due azioni.

(c) Rapporto tra dividendo di competenza e media delle quotazioni del mese di dicembre.

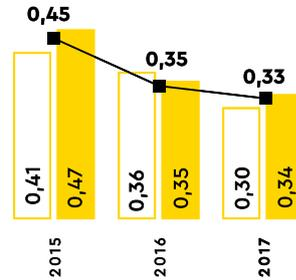
UTILE OPERATIVO ADJUSTED MID-DOWNSTREAM
(€ miliardi)

■ 2015-2017
□ 2012-2014



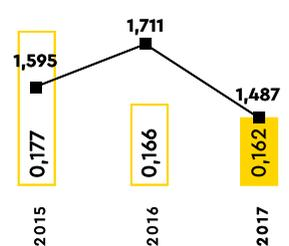
TRIR - INDICE DI FREQUENZA INFORTUNI TOTALI REGISTRABILI
(Infortuni registrabili/ore lavorate) x 1.000.000

□ Indice di frequenza infortuni dipendenti
■ Indice di frequenza infortuni contrattisti
- TRIR Totale



ECCELLENZA OPERATIVA UPSTREAM

■ Indice di intensità GHG (tonnellate di CO₂eq/tep)
- Consumi energetici da attività produttive/produzione lorda di idrocarburi 100% (GJ/tep)



PRINCIPALI INDICATORI DI PERFORMANCE

		2017	2016	2015
Dipendenti in servizio a fine periodo	(numero)	32.934	33.536	34.196
TRIR (Indice di frequenza infortuni totali registrabili)	(infortuni totali registrabili/ore lavorate) x 1.000.000	0,33	0,35	0,45
di cui: dipendenti		0,30	0,36	0,41
contrattisti		0,34	0,35	0,47
Volumi totali oil spill (>1 barile)	(barili)	6.464	5.913	16.481
di cui: da atti di sabotaggio e terrorismo		3.236	4.682	14.847
operativi		3.228	1.231	1.634
Emissioni dirette di gas serra (GHG)	(milioni di tonnellate di CO ₂ eq)	42,52	41,46	42,32
di cui: CO ₂ equivalente da combustione e da processo		32,65	31,99	32,22
CO ₂ equivalente da flaring		6,83	5,40	5,51
CO ₂ equivalente da metano incombusto e da emissioni fuggitive		1,46	2,40	2,79
CO ₂ equivalente da venting		1,58	1,67	1,80

Exploration & Production		2017	2016	2015
Dipendenti in servizio a fine periodo	(numero)	11.970	12.494	12.821
TRIR (Indice di frequenza infortuni totali registrabili)	(infortuni totali registrabili/ore lavorate) x 1.000.000	0,28	0,34	0,34
Riserve certe di idrocarburi	(milioni di boe)	6.990	7.490	6.890
Vita utile residua delle riserve certe	(anni)	10,5	11,6	10,7
Produzione di idrocarburi ^(a)	(migliaia di boe/giorno)	1.816	1.759	1.760
Tasso di rimpiazzo organico delle riserve certe	(%)	103	193	148
Profit per boe ^(b)	(\$/boe)	8,7	2,0	(3,8)
Opex per boe ^(a)		6,6	6,2	7,2
Cash flow per boe ^(a)		20,2	12,9	20,9
Finding & Development cost per boe ^(c)		10,4	13,2	19,3
Emissioni dirette di GHG	(milioni di tonnellate di CO ₂ eq)	23,45	21,78	23,54
Emissioni di CO ₂ eq/produzione lorda di idrocarburi (100% operata) ^(d)	(tonnellate di CO ₂ eq/tep)	0,162	0,166	0,177
% di acqua di formazione reiniettata	(%)	59	58	56
Volume di idrocarburi inviato a flaring	(milioni di metri cubi)	2.283	1.950	1.989
di cui: di processo		1.556	1.530	1.564
Oil spill operativi (>1 barile)	(barili)	3.022	1.097	1.177

(a) Include la quota Eni delle joint venture e collegate valutate con il metodo del patrimonio netto.

(b) Relativo alle società consolidate.

(c) Media triennale.

(d) Produzione di idrocarburi da giacimenti interamente operati da Eni (100%) pari a: 137 mln di tep, 122 mln di tep e 125 mln di tep, rispettivamente nel 2017, 2016 e 2015.

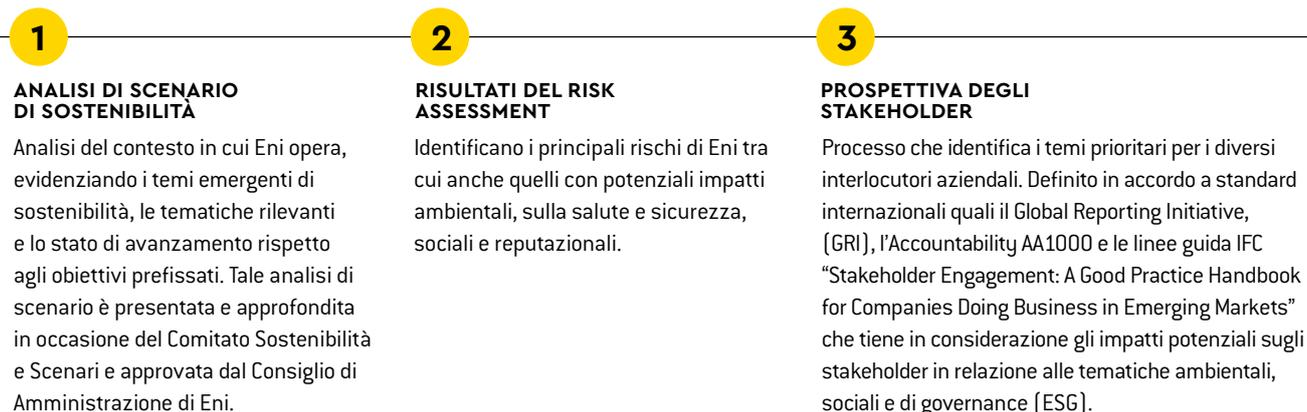
Gas & Power		2017	2016	2015
Dipendenti in servizio a fine periodo	(numero)	4.313	4.261	4.484
TRIR (Indice di frequenza infortuni totali registrabili)	(infortuni totali registrabili/ore lavorate) x 1.000.000	0,37	0,29	0,89
Vendite gas mondo	(miliardi di metri cubi)	80,83	86,31	87,72
<i>di cui: in Italia</i>		<i>37,43</i>	<i>38,43</i>	<i>38,44</i>
<i>internazionali</i>		<i>43,40</i>	<i>47,88</i>	<i>49,28</i>
Clienti in Italia	(milioni)	7,7	7,8	7,9
Emissioni dirette di GHG	(milioni di tonnellate di CO ₂ eq)	11,23	11,17	10,57
Emissioni di GHG/energia elettrica equivalente prodotta (EniPower)	(gCO ₂ eq/kWheq)	395	398	409
Capacità installata centrali elettriche	(GW)	4,7	4,7	4,9
Energia elettrica prodotta	(terawattora)	22,42	21,78	20,69
Vendite di energia elettrica		35,33	37,05	34,88
Grado soddisfazione clienti	(scala da 0 a 100)	86,7	86,2	85,6

Refining & Marketing e Chimica		2017	2016	2015
Dipendenti in servizio a fine periodo	(numero)	10.916	10.858	10.995
TRIR (Indice di frequenza infortuni totali registrabili)	(infortuni totali registrabili/ore lavorate) x 1.000.000	0,62	0,38	1,07
Oil spill operativi (>1 barile)	(barili)	194	134	427
Emissioni dirette di GHG	(milioni di tonnellate di CO ₂ eq)	7,82	8,50	8,19
Emissioni SO _x (ossidi di zolfo)	(migliaia di tonnellate di SO ₂ eq)	5,18	4,35	6,17
Lavorazioni in conto proprio	(milioni di tonnellate)	24,02	24,52	26,41
Quota di mercato Rete in Italia	(%)	25,0	24,3	24,5
Vendite di prodotti petroliferi Rete Europa	(milioni di tonnellate)	8,54	8,59	8,89
Stazioni di servizio Rete Europa a fine periodo	(numero)	5.544	5.622	5.846
Erogato medio per stazione di servizio Rete Europa	(migliaia di litri)	1.783	1.742	1.754
Capacità bilanciata delle raffinerie	(migliaia bbl/g)	548	548	548
Capacità delle bioraffinerie	(migliaia di tonnellate/anno)	360	360	360
Produzione di biocarburanti	(migliaia di tonnellate)	206	181	179
Emissioni di GHG/ quantità lavorate in ingresso (materie prime e semilavorate) dalle raffinerie	(tonnellate CO ₂ eq/kt)	258	278	253
Produzioni di prodotti petrolchimici	(migliaia di tonnellate)	5.818	5.646	5.700
Vendite di prodotti petrolchimici		3.712	3.759	3.801
Tasso di utilizzo medio degli impianti	(%)	73	72	73

TEMI RILEVANTI DI SOSTENIBILITÀ E PROSPETTIVA DEGLI STAKEHOLDER

Processo di determinazione dei temi rilevanti di sostenibilità per Eni

Annualmente Eni definisce e rendiconta sui temi rilevanti di sostenibilità per la società e per gli stakeholder. La definizione di tali temi si basa su un processo di identificazione e prioritizzazione che comprende:



I temi che emergono dalle analisi e valutazioni costituiscono la base per la definizione delle **Linee Guida di sostenibilità di indirizzo strategico di Eni**, emesse dall'Amministratore Delegato per tutte le linee di business, e sulle quali viene successivamente elaborato il piano strategico quadriennale e vengono definiti gli obiettivi manageriali. Tali Linee Guida identificano i temi rilevanti, materiali di sostenibilità, che **determinano la capacità dell'azienda di creare valore nel breve, medio e lungo termine**. Tali temi sono rappresentati di seguito secondo le tre leve del modello di business (Percorso di Decarbonizzazione, Modello Operativo, Modello di Cooperazione).



Prospettiva degli stakeholder

CATEGORIA STAKEHOLDER



PRINCIPALI ATTIVITÀ SVOLTE NEL 2017



PERSONE DI ENI E SINDACATI NAZIONALI E INTERNAZIONALI

Piano di comunicazione interno focalizzato su strategia, obiettivi, risultati di Eni e sui temi dell'integrazione, declinato in:

- a) Organizzazione e processo (Leadership Meeting; Global Engage; NOI per la squadra; Safety & Environment Day 2017);
- b) Integrazione di competenze ed esperienze (sharing di best practices, storytelling, supporto all'organizzazione e alla comunicazione di iniziative dedicate);
- c) Cultura e comportamenti.

Incontro con i sindacati nazionali e internazionali, nell'ambito del Global Framework Agreement¹, per un confronto sulle diverse realtà sociali e sindacali presenti nei Paesi di provenienza dei rappresentanti dei lavoratori.

COMUNITÀ LOCALI E COMMUNITY BASED ORGANIZATION

Avvio di attività di consultazione con le autorità e le comunità locali per la programmazione, gestione e realizzazione di iniziative per il territorio in Congo (sviluppo ed implementazione del CATREP), Iraq (pianificazione attività educative di lungo termine), Egitto (pianificazione attività di sostenibilità legate a Zohr), Nigeria (rinegoziazione dei singoli MoU di sostenibilità legati ad ogni comunità). Consultazioni pubbliche nell'ambito dei processi di permitting ed operativi in Myanmar, Mozambico, Montenegro, Messico, Kazakhstan e Ghana. Dialogo continuo con il Community Resettlement Committee nell'area di Palma e Mozambico, a supporto del processo di resettlement.

CONTRATTISTI, FORNITORI E PARTNER COMMERCIALI

Richiesta di rispetto del Codice Etico Eni, le Linee Guida Eni per la Tutela e Promozione dei Diritti Umani e il Modello 231. Incontri con imprese locali volti a illustrare i valori di sostenibilità di Eni (es. rispetto Diritti Umani). Premiazione con Eni Safety Award dei fornitori con le migliori performance di sicurezza dell'anno. Eventuali comunicazioni di non conformità/aree di miglioramento emerse a fronte di processi di qualifica.

COMUNITÀ FINANZIARIA

Presentazione del piano strategico a Londra e Milano e Road-show del top management. Conference call sui risultati trimestrali. Partecipazione a conferenze tematiche organizzate dalle banche. Road-show su temi di governance del Presidente a Londra, Parigi e Milano. Ingaggio con il mercato su temi industriali, finanziari e ESG anche in relazione all'Assemblea degli Azionisti.

TEMI MATERIALI



Integrità e trasparenza	●	●	●
Cambiamento climatico ed efficienza energetica	●	●	●
Salute e sicurezza sul lavoro	●	●	●
Clima organizzativo e welfare	●	●	●
Gestione degli impatti ambientali	●	●	●
Tutela dei diritti umani	●	●	●
Creazione di valore economico e finanziario	●	●	●
Correttezza e trasparenza delle politiche commerciali	●	●	●
Gestione sostenibile della supply chain	●	●	●
Relazioni con le comunità e sviluppo	●	●	●
Asset integrity e gestione delle emergenze	●	●	●
Corporate governance	●	●	●
Sfide per lo sviluppo	●	●	●
Rischi e vulnerabilità nel settore energetico	●	●	●
Capacità di risposta alle esigenze dei clienti	●	●	●

[1] Global Framework Agreement sulle Relazioni Industriali a livello Internazionale e sulla Responsabilità Sociale dell'Impresa, sottoscritto da Eni nel 2016 con IndustriALL Global Union e con le Organizzazioni Sindacali di Settore Italiane.



[2] Consiglio Nazionale dei Consumatori e degli Utenti.

[3] Oil and Gas Climate Initiative.

[4] Associazione del settore oil&gas che si occupa dei temi ambientali e sociali.

[5] World Business Council for Sustainable Development.

[6] Comitato Interministeriale Diritti Umani.

[7] Extractive Industries Transparency Initiative.

MODELLO DI BUSINESS

Il modello di business di Eni è volto alla creazione di valore di lungo termine, sia per l'azienda che per gli stakeholder, attraverso il conseguimento degli obiettivi di redditività e di crescita, l'efficienza, l'eccellenza operativa e la prevenzione dei rischi di business. Eni riconosce che la principale sfida del settore energetico è l'accesso alle risorse energetiche in maniera efficiente e sostenibile per tutti, contrastando il cambiamento climatico. Per rispondere a questa sfida Eni ha adottato una strategia integrata volta a conseguire

obiettivi operativi coniugando solidità finanziaria con sostenibilità sociale e ambientale, che fa leva su:

- un percorso di decarbonizzazione;
- un modello operativo che riduce i rischi di business oltre agli impatti sociali e ambientali;
- un modello di cooperazione con i Paesi ospitanti che si fonda su partnership durature di collaborazione.

In quest'ottica, il sostegno allo sviluppo dei Paesi al fine di favorire l'accesso alle risorse

energetiche in maniera efficiente e sostenibile per tutti, la valorizzazione delle persone, la tutela dell'ambiente, la lotta al cambiamento climatico, la salvaguardia della salute e della sicurezza, il rispetto dei diritti umani, dell'etica e della trasparenza, rappresentano i valori fondamentali integrati nel modello di business di Eni.

Da sempre il Consiglio di Amministrazione di Eni si è riservato un ruolo centrale nella definizione delle politiche e delle strategie di sostenibilità e nella verifica dei relativi risultati.



Nello svolgimento dei propri compiti in materia, il Consiglio è supportato dal Comitato Sostenibilità e Scenari, istituito nel 2014 dal Consiglio di Amministrazione stesso. A testimonianza dell'importanza che Eni riserva a tali tematiche, anche

per il 2017, nel Piano di Incentivazione variabile annuale dell'Amministratore Delegato e coerentemente per tutti i Dirigenti con responsabilità strategica, sono stati previsti obiettivi di sostenibilità.

Per conseguire tali obiettivi Eni si è dotata di modelli di gestione e organizzazione, strumenti operativi e gruppi di lavoro interfunzionali, sui diversi ambiti della sostenibilità, riportati nella tabella seguente.



PERCORSO DI DECARBONIZZAZIONE

DIMENSIONE



CAMBIAMENTO CLIMATICO

MODELLI DI GESTIONE E ORGANIZZAZIONE

- **Funzione organizzativa centrale dedicata al climate change**
- Gruppo di Lavoro interfunzionale **Programma Climate Change** il cui Steering Committee è presieduto dall'Amministratore Delegato: finalizzato a ridurre progressivamente le emissioni GHG in accordo con il target 2°C
- **Programma Ricerca e Sviluppo Energy Transition**: mira a sviluppare tecnologie in grado di promuovere in tempi rapidi la diffusione dell'utilizzo del gas naturale decarbonizzando la filiera
- **Energy Solutions**: sviluppo del business della produzione di energia da fonti rinnovabili e gestione dei relativi asset tramite società dedicate



MODELLO OPERATIVO

DIMENSIONE



PERSONE

MODELLI DI GESTIONE E ORGANIZZAZIONE

- **Strumenti per la gestione e sviluppo delle risorse**, mirati al coinvolgimento e alla crescita professionale, allo scambio di esperienze inter-generazionali, alla costruzione di percorsi di sviluppo manageriale trasversali e coerenti con le opportunità strategiche aziendali e di sviluppo professionale nelle aree tecniche core e alla valorizzazione delle diversità
- **Sistema di knowledge management** per l'integrazione e condivisione del know-how ed esperienze professionali
- **Sistema di gestione di relazioni industriali a livello nazionale e internazionale**: modello partecipativo e piattaforma di strumenti operativi per favorire la motivazione e il coinvolgimento del personale nelle attività d'impresa, in recepimento degli standard previsti dalle convenzioni International Labour Organization e alle indicazioni fornite dall'Institute for Human Rights and Business
- **Sistema di gestione salute** basato su una piattaforma operativa di provider sanitari qualificati e collaborazioni con istituzioni e centri di ricerca universitari e governativi nazionali e internazionali
- **Sistema di gestione di security** finalizzato a garantire la tutela delle persone Eni in Paesi ad alta criticità
- **Sistema di welfare** per la conciliazione vita-lavoro e potenziamento servizi al dipendente e familiari



SICUREZZA

- **Sistema di gestione della salute e sicurezza** dei lavoratori secondo lo standard **BS OHSAS 18001**, utilizzato in maniera standardizzata in tutte le attività operative
- **Sistema di gestione della sicurezza di processo** con lo scopo di prevenire rischi di incidente significativo con l'applicazione di elevati standard gestionali e tecnici (applicazione di best practice per progettazione, gestione operativa, manutenzione e dismissione degli asset)
- **Preparazione e risposta alle emergenze** con piani che pongono al primo posto la tutela delle persone e dell'ambiente



RISPETTO PER L'AMBIENTE

- **Sistema di gestione salute, sicurezza, ambiente integrato**: adottato in tutti gli stabilimenti e unità produttive e certificato ai sensi della Norma ISO 14001 per la gestione ambientale
- **Applicazione processo ESHIA** (Environmental Social & Health Impact Assessment) in tutti i progetti
- **Gruppo di Lavoro Green Sourcing**: per la definizione di un modello strutturato finalizzato all'individuazione delle logiche di analisi e dei requisiti tecnici da adottare per la selezione di prodotti e fornitori in grado di garantire migliori performance ambientali
- **Gruppo di Lavoro Biomasse**: attuazione degli impegni dichiarati nella Posizione Eni su biomasse e olio di palma



DIRITTI UMANI

- **Processo di gestione sui diritti umani** regolato da una Management System Guideline
- **Gruppo di Lavoro su Business e Diritti Umani**: per allineare ulteriormente i processi aziendali ai principali standard e best practice internazionali
- **Applicazione processo ESHIA** in tutti i progetti, integrato con l'analisi degli impatti sui diritti umani
- **Analisi specifiche** degli impatti sui diritti umani, denominate **HRIA (Human Rights Impact Assessment)**



TRASPARENZA E LOTTA ALLA CORRUZIONE

- **Struttura organizzativa "Anti-Corruption Compliance"** alle dirette dipendenze dell'Amministratore Delegato
- **Compliance Program Anti-Corruzione**: sistema di regole e controlli per la prevenzione dei reati di corruzione
- **Sistema di gestione anti-corruzione** certificato ai sensi della Norma ISO 37001:2016
- **Modello 231**: definisce le responsabilità, attività sensibili e protocolli di controllo in materia di reati di corruzione ai fini del D.Lgs. 231/01 (riferito anche ai reati ambientali, e relativi alla salute e sicurezza dei lavoratori)



FORNITORI

- **Processo di Procurement** volto a verificare, mediante attività di qualifica, selezione, gestione e monitoraggio dei fornitori, il possesso dei requisiti Eni su affidabilità etica ed onorabilità, salute, sicurezza, tutela dell'ambiente e dei diritti umani anche attraverso assessment condotti sulla base di parametri di valutazione ispirati al Social Accountability Standard (SA8000)



INNOVAZIONE

- **Funzione Ricerca & Sviluppo centralizzata** per meglio condividere e valorizzare il know-how
- **Gestione dei progetti di Innovazione Tecnologica** secondo le best practice della R&S (pianificazione e controllo per fasi che seguono la maturità della tecnologia)
- **Continuo aggiornamento delle procedure** relative alla protezione della proprietà intellettuale e all'individuazione dei fornitori di prestazioni/servizi professionali attinenti alla R&S



MODELLO DI COOPERAZIONE

DIMENSIONE



COMUNITÀ LOCALI

MODELLI DI GESTIONE E ORGANIZZAZIONE

- **Referente di sostenibilità a livello locale**, che si interfaccia con la sede centrale per definire i **programmi di sviluppo per le comunità locali** in linea con i piani di sviluppo nazionali ad integrazione dei processi di business
- **Applicazione processo ESHIA** in tutti i progetti
- **Piattaforma (Stakeholder Management System)** finalizzata alla gestione e al monitoraggio delle relazioni con gli stakeholder, anche locali e dei grievance. Processo formalizzato per la raccolta, gestione e individuazione delle casistiche dei grievance per analisi a livello centrale
- **Gruppo di Lavoro Local Content**: definizione di un modello di valutazione del local content basato su metodologia per misurare l'effetto diretto, indiretto e indotto delle operazioni in una specifica area geografica
- **Sistema di rilevazione, mitigazione e monitoraggio dei rischi** legati ai rapporti con gli stakeholder locali

SCENARIO E STRATEGIA

| Il mercato e il contesto competitivo

Transizione verso un energy mix a minore intensità carbonica

Le compagnie operanti nel settore energetico sono chiamate a rispondere a una duplice sfida: soddisfare il crescente fabbisogno energetico, lavorando per costruire un futuro in cui tutti possano accedere alle risorse energetiche in maniera efficiente e sostenibile, e limitare le proprie emissioni in atmosfera contribuendo al graduale processo di decarbonizzazione del sistema energetico, in conformità con le decisioni prese in ambito COP a partire da Parigi 2015. Al 2040 la popolazione mondiale passerà da 7 a 9 miliardi e la domanda di energia aumenterà di circa il 30%. Ci sarà anche

uno spostamento geografico nel consumo e il 70% della domanda di energia verrà dai Paesi non-OCSE, che rappresentano circa l'85% della popolazione mondiale. In questo contesto il gas naturale rappresenta un'opportunità di riposizionamento strategico per le compagnie petrolifere in virtù della minor intensità carbonica e delle possibilità di integrazione con le fonti rinnovabili nella produzione di energia elettrica. Si registra una crescente consapevolezza della necessità di promuovere politiche a favore della sostituzione del carbone nella generazione elettrica.

| Piano industriale

Il Piano industriale 2018-2021 proietta una progressiva crescita del prezzo fino a 72 \$/barile, valore di equilibrio di lungo termine in linea con l'andamento dei fondamentali. Il processo di profonda trasformazione del modello di business Eni, intervenuto nel periodo 2014-2017, ha consentito di ottenere un Gruppo oil&gas fortemente integrato lungo la catena del valore, rafforzato ed in continua crescita nel settore upstream, ristrutturato nei business mid-downstream e più solido finanziariamente; tale processo è stato accompagnato e sostenuto anche da interventi organizzativi, per rendere più efficace l'integrazione tra le varie funzioni aziendali. Gli obiettivi operativi, economici e finanziari del piano 2018-2021 sono orientati allo sviluppo dell'attività e alla crescita del valore dei singoli business e sono caratterizzati da un elevato grado di maturità e solidità grazie al livello di avanzamento delle azioni previste per il loro raggiungimento, quali: il ramp-up produttivo dei campi recentemente avviati in produzione, l'avanzamento delle attività necessarie per il sanzionamento dei progetti a supporto della nuova crescita produttiva, le rinegoziazioni dei contratti di approvvigionamento gas, la contrattualizzazione dei volumi di GNL, il ridotto livello di break-even dell'attività di raffinazione,

l'integrazione e specializzazione della chimica, nonché la chiara strategia di decarbonizzazione e sviluppo dei business green, sulla base di un modello distintivo. Fra le azioni avviate, che genereranno valore incrementale, continuerà a svolgere un ruolo chiave la diffusione della tecnologia digitale che consentirà di migliorare la sicurezza sul lavoro e cogliere nuove opportunità di sviluppo ed efficienza. Il basso livello del prezzo di break-even degli investimenti in fase esecutiva, la disciplina economica, finanziaria e tecnica, unitamente alle azioni volte a ridurre gli impatti ambientali, combinati con la crescente integrazione del portafoglio Eni, consentiranno di catturare ulteriore valore e renderanno la società ancor più resiliente e solida dal punto di vista finanziario.

Nel quadriennio 2018-2021 gli obiettivi di cash neutrality risultano in miglioramento rispetto al precedente piano; in particolare nel 2018 il flusso di cassa da attività operativa garantirà la copertura integrale degli investimenti e dei dividendi in corrispondenza di un prezzo del Brent di circa 55 \$/barile, ulteriormente ridotto a 50 \$/barile a fine piano grazie alla crescita di tutti i business e alla continua disciplina negli investimenti.

OBIETTIVI 2018-2021



INVESTIMENTI
CUMULATI

<€32 mld
nel quadriennio



CASH
NEUTRALITY

(investimenti+dividendi)
~55 \$/barile nel 2018
~50 \$/barile nel 2021



LEVERAGE
TARGET

0,20-0,25

L'anno del ribilanciamento

Nel 2017, dopo tre anni di surplus, i tagli di produzione OPEC e non OPEC e la forza della domanda hanno portato al ribilanciamento. A fine 2017 le scorte totali OCSE si avvicinano alla media degli ultimi 5 anni, in linea con l'obiettivo OPEC. Le tensioni geopolitiche tornano a giocare al rialzo. Per contro la crescita del tight-oil USA ha alimentato fasi di elevata volatilità: nonostante un tasso di crescita inferiore agli anni del boom, la natura short cycle del tight-oil e l'entrata del greggio USA nell'export internazionale restano fattori di volatilità per il mercato. Il Brent chiude il 2017 con una media di 54,3 \$/barile (+10 \$/barile rispetto al 2016), superando la soglia dei 65 \$/barile a fine anno.

La strategia dell'OPEC guiderà anche il 2018

L'estensione dei tagli per tutto il 2018 e la successiva strategia di controllo del mercato da parte OPEC sostiene il prezzo nell'anno, aiutato anche dalle diffuse disruption di natura geopolitica, in primis il Venezuela che ha raggiunto livelli produttivi paragonabili a

quelli di trent'anni fa. Anche il taglio degli investimenti dello scorso biennio potrà contribuire a mantenere prezzi elevati determinando un gap rispetto alla domanda attesa.

Migliora il contesto del mid-downstream europeo

In Europa il processo di razionalizzazione in atto dal 2008 si è attenuato da fine 2014, in concomitanza con una ripresa dei margini e della domanda. Nel 2017 non ci sono state chiusure di capacità, in un contesto di margini ancora forti, nonostante l'aumento del prezzo del Brent. Nei prossimi anni la raffinazione europea continuerà a beneficiare della forza della domanda e dell'impatto IMO al 2020, che favorirà la redditività delle raffinerie complesse a discapito di quelle semplici a rischio di chiusura. Tuttavia i raffinatori europei, avendo chiuso gran parte delle loro raffinerie meno redditizie, saranno meno penalizzati. L'Europa rimarrà il raffinatore marginale in un contesto globale di elevata concorrenza da parte degli operatori in Medio Oriente, USA, Russia e Asia che presentano vantaggi competitivi in termini di costo di approvvigionamento ed efficienza.

Upstream

Valorizzazione e crescita del portafoglio esplorativo, con l'obiettivo di scoprire 2 miliardi di boe e contribuire alla diversificazione geografica.

- Esplorazione con operatorship su temi convenzionali e ad alta equity in coerenza con il "Dual Exploration Model".
- Reloading del portafoglio esplorativo con prospettività a liquidi ad elevata materialità.
- Focus su esplorazione near-field con ridotto time-to-market e cash flow immediati in Paesi con infrastrutture operate.
- Graduale ripresa dell'esplorazione su temi "high risk - high reward".
- Perforazione di circa 115 pozzi in più di 25 Paesi.

Crescita della generazione di cassa con un free cash flow cumulato 2018-2021 pari a €22 miliardi.


- Crescita delle produzioni nel periodo 2018-2021 ad un tasso medio annuo del 3,5% con focus sul valore, grazie al contributo dei progetti già avviati e di quelli previsti nel quadriennio caratterizzati da un livello di cash flow per boe superiore alla media del portafoglio; al 2025 attesa ulteriore crescita della produzione al tasso medio annuo del 3%.
- Avvio e rafforzamento di iniziative integrate con il settore Gas & Power per la valorizzazione del gas equity.
- Rafforzamento del modello di realizzazione dei progetti per fasi e design-to-cost al fine di ridurre il rischio di esecuzione e l'esposizione finanziaria.
- Ottimizzazione dell'efficienza operativa con particolare riferimento al contenimento dei costi operativi e alla riduzione del "Non Productive Time" anche attraverso la digitalizzazione dei processi.

OBIETTIVI 2018-2021 UPSTREAM



PRODUZIONE
IDROCARBURI
CAGR
2017-2021

+3,5%
produzione organica



RISORSE
ESPLORATIVE

2 mld boe
nel quadriennio



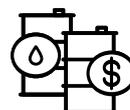
COPERTURA
ORGANICA
DEGLI
INVESTIMENTI

~40 \$/boe
nel quadriennio



FREE
CASH FLOW
CUMULATO

~€22 mld
nel quadriennio



BREAK-EVEN
COMPLESSIVO
NUOVI PROGETTI
IN ESECUZIONE

<30 \$/boe

Mid-downstream

GAS & POWER

Crescita dei risultati economico-finanziari nell'arco del quadriennio con un utile operativo adjusted pari a €0,8 miliardi nel 2021 e un free cash flow cumulato 2018-2021 pari a €2,4 miliardi.

- Crescita dell'attività GNL attraverso lo sviluppo e il rafforzamento dell'integrazione con upstream volta alla valorizzazione e commercializzazione delle recenti scoperte Eni; portafoglio di volumi GNL contrattualizzati pari a 12 milioni di tonnellate/anno nel 2021 e pari a 14 milioni di tonnellate/anno nel 2025.
- Proseguimento della ristrutturazione del portafoglio di approvvigionamento, attraverso la ridefinizione del rapporto con i fornitori di gas e la riduzione dei costi di logistica.
- Crescita e valorizzazione della customer base nel segmento retail anche attraverso lo sviluppo di nuovi prodotti/servizi e l'implementazione di iniziative di trasformazione incentrate sull'accelerazione dei canali e delle operazioni digitali. Nel 2021 numero clienti pari a 11 milioni, in crescita del 25% rispetto al 2017.

REFINING & MARKETING

Crescita dei risultati economico-finanziari nell'arco del quadriennio con un utile operativo adjusted pari a di €0,9 miliardi nel 2021 e un free cash flow cumulato 2018-2021 pari a €2,1 miliardi.

- Riduzione del margine di break-even dell'attività di raffinazione a 3 \$/barile a fine 2018.
- Completamento della riconversione green di Gela e della seconda fase della green refinery di Venezia.
- Nel marketing consolidamento della presenza nei Paesi in cui operiamo.
- Crescente impiego della leva digitale per l'ottimizzazione delle attività operative e il conseguimento di una sempre maggiore efficienza.

CHIMICA

Utile operativo adjusted in crescita e pari a €0,4 miliardi nel 2021 e free cash flow cumulato di €0,3 miliardi nel quadriennio.

- Consolidamento del footprint produttivo attraverso l'aumento dell'integrazione, l'efficienza, il migliore utilizzo degli asset esistenti e la realizzazione di nuovi impianti.
- Upgrade del portafoglio mediante l'incremento dei prodotti differenziati, lo sviluppo di nuovi prodotti da attività R&S nonché l'acquisizione di nuove tecnologie.
- Sviluppo internazionale rafforzando la propria presenza in Asia e aumentando la presenza commerciale nelle Americhe e in Estremo Oriente.
- Consolidamento delle iniziative "green" in coerenza con la strategia di decarbonizzazione, facendo ricorso a materie prime di origine naturale e sviluppando tecnologie "bio".

OBIETTIVI 2018-2021 MID-DOWNSTREAM



12 mln ton/a
nel 2021



~3 \$/barile
a fine 2018



€2 mld
nel 2021



€4,7 mld
nel quadriennio

Remunerazione degli azionisti

In considerazione dei risultati conseguiti e della crescita attesa nell'orizzonte di Piano di tutti i business, Eni intende aumentare il dividendo del 2018 a €0,83 per azione, interamente pagato per cassa. La politica di remunerazione agli azionisti sarà progressiva e legata alla crescita dei risultati underlying e del free cash flow; il riacquisto di azioni proprie rimarrà un'opzione per la distribuzione della cassa in eccesso rispetto al target leverage di 0,20-0,25.

Focus su decarbonizzazione

Eni ha definito un percorso di decarbonizzazione e persegue una chiara e definita strategia climatica, integrata al proprio modello di business, e che si fonda sulle seguenti leve:

- riduzione delle emissioni dirette di GHG; obiettivo al 2025 è ridurre l'indice di intensità emissiva GHG del business upstream del 43% rispetto al 2014, attraverso progetti volti alla eliminazione del flaring da processo, alla riduzione delle emissioni fuggitive di metano (al 2025: -80% vs. 2014) e alla realizzazione di interventi di efficienza energetica; gli investimenti a supporto di tale target corrispondono ad una spesa nel 2018-21 di circa €0,6 miliardi al 100% e con riferimento alle sole attività upstream operate;
- portafoglio oil&gas "low carbon", caratterizzato da progetti convenzionali, sviluppati per fasi e a bassa intensità CO₂. I nuovi progetti upstream in esecuzione presentano un break-even complessivo inferiore a 30 \$/barile e quindi resilienti anche in presenza di scenari low carbon. In generale il portafoglio Eni presenta risorse di idrocarburi a maggiore incidenza gas, ponte verso un futuro a ridotte emissioni;
- sviluppo dei business green attraverso: (i) un impegno crescente nelle energie rinnovabili (potenza installata pari a circa 1.000 MW al 2021); (ii) sviluppo della seconda fase della bioraffineria di Venezia e completamento, entro la fine del 2018, di quella di Gela; (iii) consolidamento nella chimica verde, con produzione di bio-intermedi a Porto Torres, studi e partnership con altri operatori. Gli investimenti dei business green nel quadriennio 2018-21 sono superiori a €1,8 miliardi inclusa la spesa R&S al servizio del percorso di decarbonizzazione;
- impegno in attività di ricerca scientifica e tecnologica (R&S) elemento fondamentale per raggiungere la massima efficienza nel processo di decarbonizzazione.

OBIETTIVI AL 2025



EMISSIONI
DIRETTE GHG
UPSTREAM

-43%
rispetto al 2014



GAS
FLARED

zero routine
gas flaring



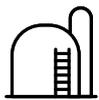
EMISSIONI
DELLE
FUGGITIVE
DI METANO

-80%
rispetto al 2014



PRODUZIONE
IDROCARBURI
CAGR

+3%
rispetto al 2021



VOLUMI
GNL
CONTRATTUALIZZATI

14 mln ton/a
nel 2025



CAPACITÀ
INSTALLATA
DA ENERGIE
RINNOVABILI

5 GW

RISK MANAGEMENT INTEGRATO

Eni ha sviluppato e adottato un Modello di Risk Management Integrato (di seguito Modello RMI) finalizzato ad assicurare che il management assuma decisioni consapevoli (risk-informed), tenendo in adeguata considerazione i rischi¹ attuali e prospettici, anche di medio e lungo termine, nell'ambito di una visione organica e complessiva. Il Modello RMI mira anche a rafforzare la consapevolezza, a tutti i livelli, che un'adeguata valutazione e gestione dei rischi possa incidere sul raggiungimento degli obiettivi e sul valore dell'azienda.

Il Modello di Risk Management Integrato

Il Modello RMI è caratterizzato da un approccio strutturato, ispirato alle best practice internazionali e definito sulla base degli indirizzi del Sistema di Controllo Interno e Gestione dei Rischi (v. pag. 29), che prevede una governance declinata su tre livelli di controllo. La Risk Governance attribuisce un ruolo centrale al Consiglio di Amministrazione (CdA), il quale definisce la natura e il livello di rischio compatibile con gli obiettivi strategici, includendo nelle proprie valutazioni tutti i rischi che possano assumere rilievo nell'ambito della

sostenibilità del business nel medio-lungo periodo. Previo parere del Comitato Controllo e Rischi, il CdA definisce, inoltre, le linee guida per la gestione dei rischi, affinché i principali rischi di Eni siano correttamente identificati, valutati, gestiti e monitorati. L'Amministratore Delegato (AD) di Eni dà esecuzione agli indirizzi del CdA; in particolare, avvalendosi del processo RMI, assicura l'identificazione, la valutazione, la gestione e il monitoraggio dei principali rischi, che sottopone trimestralmente all'esame del CdA, tenendo

in considerazione l'operatività e i profili di rischio specifici di ciascuna linea di business e dei singoli processi, per una politica di governo dei rischi integrata. L'AD assicura inoltre che il processo RMI si evolva in coerenza con le dinamiche di business e di contesto normativo. Infine, il Comitato Rischi, presieduto dall'AD, svolge funzioni consultive nei suoi confronti in merito ai principali rischi: a tal fine, esamina ed esprime pareri, su richiesta dell'AD, in relazione alle principali risultanze del processo RMI.

IL MODELLO DI RISK MANAGEMENT INTEGRATO

CONSIGLIO DI AMMINISTRAZIONE

COMITATO
CONTROLLO
E RISCHI /
COLLEGIO
SINDACALE

PRESIDENTE

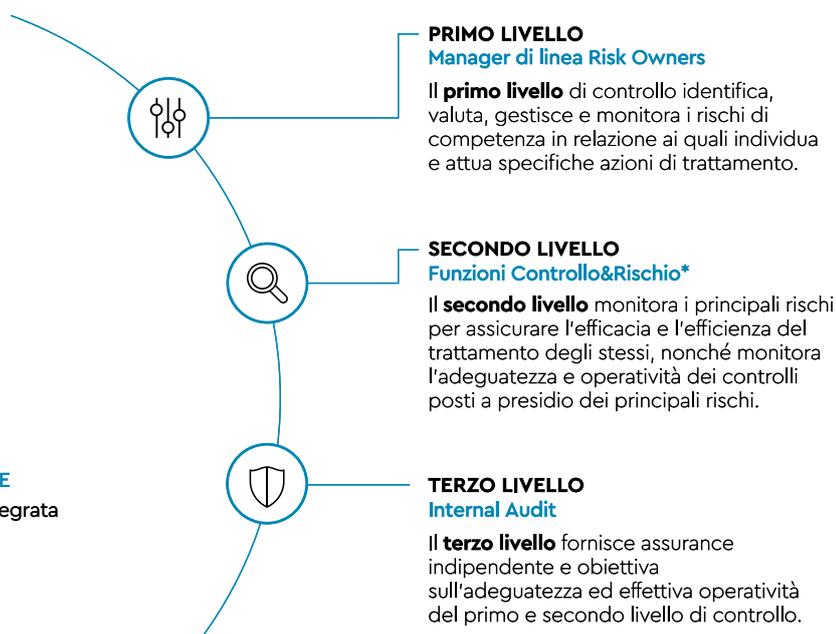
AMMINISTRATORE
DELEGATO

COMITATO
RISCHI

Risk Management
Integrato

COMITATO
DI COMPLIANCE

Compliance Integrata



[*] Include la funzione Risk Management Integrato.

[1] Eventi potenziali che possono influire sull'attività di Eni e il cui accadimento potrebbe influenzare il raggiungimento dei principali obiettivi aziendali.

Il processo di Risk Management Integrato

Il processo prevede una gestione integrata del rischio continua e dinamica, che valorizzi i sistemi già esistenti a livello di linea di business e di processi aziendali, promuovendone l'armonizzazione con le metodologie e gli strumenti specifici del Modello RMI.

Il processo, regolato dalla "Management System Guideline (MSG) Risk Management Integrato" emessa a luglio 2016, è stato rivisto e ampliato in modo da rafforzare l'integrazione con i processi decisionali aziendali. Si compone dei seguenti sotto-processi: (i) indirizzi sulla gestione dei rischi, (ii) risk strategy, (iii) risk assessment & treatment, (iv) risk monitoring, (v) risk reporting, e (vi) risk culture.

Il processo RMI è attuato con un approccio "top-down e risk-based" che parte dal contributo alla definizione del Piano Strategico di Eni (risk strategy) attraverso l'individuazione di specifici obiettivi di de-risking, l'analisi del profilo di rischio sottostante alla proposta di piano, anche tramite stress test volti a misurare la resilienza economico-finanziaria rispetto agli obiettivi strategici, nonché l'individuazione di azioni strategiche di trattamento. Tali attività, svolte in modo coerente e integrato con il processo di pianificazione strategica, supportano le valutazioni del CdA in merito

all'accettabilità del profilo di rischio del Piano Strategico sottoposto alla sua attenzione.

Si prosegue con i cicli periodici di "risk assessment & treatment" e di monitoraggio, l'analisi del profilo di rischio specifico delle operazioni rilevanti, nonché le analisi integrate di rischi comuni a più business e/o funzioni.

La valutazione dei rischi è svolta adottando metriche che considerano sia i potenziali impatti quantitativi (economico-finanziari o operativi) sia qualitativi (come ambiente, salute e sicurezza, sociale, reputazione, ecc.) e la loro prioritizzazione si basa sull'utilizzo di matrici multidimensionali che consentono di ottenere il livello di rischio come combinazione di cluster di probabilità di accadimento e cluster di impatto.

Le valutazioni di tutti i rischi sono espresse a livello inerente e a livello residuo (tenendo conto delle azioni di mitigazione implementate).

Il portafoglio dei top risk Eni è composto di 20 rischi classificati in: (i) rischi di natura esterna, (ii) rischi di natura strategica e, infine, (iii) rischi di natura operativa (v. Obiettivi, rischi e azioni di trattamento). Nel corso del 2017 sono stati effettuati due cicli di assessment: nel primo semestre è stato svolto l'Annual Risk Profile

Assessment, che ha coinvolto 81 società controllate presenti in 28 Paesi, mentre nel secondo semestre è stato svolto l'Interim Top Risk Assessment, che ha riguardato l'aggiornamento delle valutazioni e il trattamento dei top risk di Eni e dei principali rischi a livello di business. Le risultanze relative ai due cicli di assessment sono state presentate agli Organi di Amministrazione e Controllo a luglio e dicembre 2017.

Sono stati effettuati tre cicli di monitoraggio sui top risk di Eni. Il monitoraggio dei rischi e dei relativi piani di trattamento, consente di analizzare l'andamento dei rischi (attraverso l'aggiornamento di opportuni indicatori) e lo stato di attuazione delle azioni di trattamento poste in essere dal management. Le risultanze relative al monitoraggio dei top risk sono state presentate agli Organi di Amministrazione e Controllo a marzo, luglio e ottobre 2017.

Nel corso del secondo semestre 2017, la funzione RMI ha identificato gli obiettivi di de-risking relativi ai principali rischi Eni, formalizzati nelle Linee Guida 2018-2021 emesse dall'AD e ha elaborato i capitoli della Proposta di Piano Strategico 2018-2021 dedicati ai fattori di rischio (a livello consolidato e di business), includendo le relative azioni di mitigazione.

IL PROCESSO DI RISK MANAGEMENT INTEGRATO



La risk culture è volta a sviluppare un linguaggio comune e diffondere, a tutti i livelli organizzativi, un'adeguata cultura di gestione dei rischi al fine di favorire il rafforzamento della consapevolezza che un'adeguata identificazione, valutazione e gestione dei rischi di varia natura può incidere sul raggiungimento degli obiettivi e sul valore dell'azienda. La risk culture è, inoltre, finalizzata a promuovere una maggiore diffusione del risk management nei processi aziendali, al fine di garantire coerenza nelle metodologie e, in generale, negli strumenti di gestione e nel controllo dei rischi.

Obiettivi, rischi e azioni di trattamento

	PAESE 	PAESE/CONTROPARTE 
RISCHIO ESTERNO	PRINCIPALI EVENTI DI RISCHIO	Instabilità politica e sociale nelle aree di presenza, che può sfociare in conflitti interni, disordini civili, atti violenti, sabotaggio, attentati con interruzioni e perdite di produzione, interruzioni nelle forniture gas via pipe e danni alle persone e agli asset.
	AZIONI DI TRATTAMENTO	<p>• Diversificazione geografica degli asset in portafoglio, sin dalla fase esplorativa, e diversificazione di business;</p> <p>• Riduzione dell'esposizione attraverso il Dual Exploration Model;</p> <p>• Mantenimento di relazioni efficaci e durature con i Paesi produttori e gli stakeholder locali, anche attraverso progetti di sviluppo sociale territoriale e di sostenibilità;</p> <p>• Implementazione del sistema di gestione della security con analisi di misure preventive specifiche per sito.</p> <p>→ Rif. pag. 93-95</p>
RISCHIO STRATEGICO	PRINCIPALI EVENTI DI RISCHIO	Climate change, con particolare riferimento ai driver correlati alla transizione energetica (scenario di mercato, evoluzione tecnologica e normativa, tematiche reputazionali), e al driver fisico (fenomeni meteo-climatici estremi/cronici).
	AZIONI DI TRATTAMENTO	<p>• Approvazione da parte del CdA del GHG Action Plan al 2025 e rafforzamento della tematica Climate Change nel Piano Strategico, con obiettivi di medio termine e investimenti in linea con l'Action Plan al 2025. Impegno nella definizione di una road-map di decarbonizzazione di lungo termine;</p> <p>• Partecipazione al Preparer Forum for oil&gas, nell'ambito della TCFD, per supportare il progressivo e corretto recepimento delle raccomandazioni emesse;</p> <p>• Rafforzamento del ruolo del gas come pilastro della transizione low carbon, anche attraverso impegni concreti nella riduzione delle emissioni di metano sull'intera value chain;</p> <p>• Sviluppo sostenibile del business green refinery e iniziative mirate di bio-based chemistry, nonché integrazione del business con le energie rinnovabili;</p> <p>• Sensitivity sul "Carbon Pricing": valutazione dei principali investimenti e analisi di resilienza del portafoglio allo scenario low carbon IEA;</p> <p>• Impegno nella ricerca low carbon con il Programma Energy Transition e partecipazione al fondo OGCI Climate Investments.</p> <p>→ Rif. pag. 102-104</p>
RISCHIO OPERATIVO	PRINCIPALI EVENTI DI RISCHIO	Rischi di blow-out e altri incidenti rilevanti agli asset upstream, alle raffinerie e agli stabilimenti petrolchimici, nonché nel trasporto degli idrocarburi e prodotti derivati via mare e via terra (es. incendi, esplosioni, ecc.), con danni alle persone e agli asset ed impatti sulla redditività e sulla reputazione aziendale.
	AZIONI DI TRATTAMENTO	<p>• Nuova metodologia di classificazione dei pozzi complessi e "Real time monitoring" geologico e di perforazione dei pozzi complessi;</p> <p>• Sviluppo di strumenti digitali innovativi e big data analytics per migliorare le performance operative e a supporto della manutenzione preventiva (es. sala centralizzata per il monitoraggio real time degli asset produttivi);</p> <p>• Asset Integrity Management;</p> <p>• Sviluppo tecnologico mirato e piani di gestione dell'emergenza; audit specialistici HSE e monitoraggio degli impianti;</p> <p>• Gestione e monitoraggio continuo delle operazioni di shipping tramite attività di vetting su navi ed operatori terzi.</p> <p>→ Rif. pag. 95-96</p>
	CLIMATE CHANGE   	PREZZO COMMODITY 
	UPSTREAM	<p>Credit&Financing risk partner upstream, relativo al ritardo nell'incasso dei crediti o dei costi da recuperare.</p> <p>• Stipula di accordi specifici su piani di rientro finalizzati al recupero dell'esposizione;</p> <p>• Securitization package, anche con ritiri in kind e/o utilizzo di escrow account dedicati;</p> <p>• Collaterali a mitigazione (garanzie sovrane, parent company guarantees, lettere di credito);</p> <p>• Negoziazione di carry agreement.</p> <p>→ Rif. pag. 93-95</p>
	RISCHIO DI IMBALANCE TRA LA DOMANDA E L'OFFERTA GLOBALE DI GREGGIO.	<p>• Riduzione del prezzo di break-even dei nuovi progetti di investimento, azioni di efficienza diffuse e piani di dismissione di asset.</p> <p>→ Rif. pag. 92-93</p>
	INCIDENTI  	CONTENZIOSI CORRUZIONE 
	IMPATTO NEGATIVO SULLA REPUTAZIONE AZIENDALE, SULLA REDDITIVITÀ E SULLE PROSPETTIVE DI BUSINESS A CAUSA DEL MANCATO RISPETTO [REALE O PERCEPITO] DI LEGGI E REGOLE, IN PARTICOLARE IN TEMI DI ANTI-CORRUZIONE, DA PARTE DEL MANAGEMENT, DEI DIPENDENTI O CONTRATTISTI.	<p>• Presenza del Codice Etico e Modello 231 e attività di vigilanza sulla corretta applicazione (ODV);</p> <p>• Presenza della Direzione di Compliance Integrata a diretto riporto dell'AD Eni;</p> <p>• Monitoraggio continuo dell'evoluzione normativa e relativo adeguamento del corpo normativo interno (MSG, Compliance Program Anti-Corruzione, ecc.);</p> <p>• Costante attività formativa in materia di anti-corruzione e maggiore sensibilizzazione del management sulla cultura dell'etica aziendale e dell'integrità;</p> <p>• Processo di analisi e trattamento delle segnalazioni, attività di audit, presidio continuo nella gestione dei contenziosi da parte di strutture organizzative dedicate.</p> <p>→ Rif. pag. 102</p>

PAESE/CONTROPARTE 

Rischio di credito commerciale relativo ai business mid-downstream.

MID-DOWNSTREAM

- Maggiore selettività della clientela sia nel segmento Retail, sia nel segmento Business (affidamento con introduzione di una soglia minima di rating in fase di acquisizione di nuova clientela);
- Collaterali a mitigazione (pre-pagamenti, lettere di credito, garanzie bancarie e/o Parent Company Guarantees);
- Cessione crediti attraverso società di factoring;
- Riduzione del time to bill e assicurazione captive.

→ Rif. pag. 93-95

EVOLUZIONE NORMATIVA G&P 

Possibile inasprimento del contesto normativo/regolatorio nazionale e internazionale nel settore Gas & Power con potenziali impatti in termini di redditività aziendale.

- Azioni istituzionali su iniziative normative e di policy potenzialmente critiche (es. ulteriori azioni di advocacy verso strategia europea clima-energia 2030 e 2050, anche a valle dell'adozione della SEN - Strategia Energetica Nazionale);
- Continuo dialogo con le istituzioni e le Autorità di regolamentazione, anche attraverso associazioni di categoria;
- Possibilità di ricorrere contro gli interventi normativi e regolamentari delle Autorità competenti a tutela degli interessi di Eni.

→ Rif. pag. 101

STAKEHOLDER  

Rapporti con gli stakeholder locali e internazionali sulle attività dell'industry oil&gas, con impatti anche a livello mediatico.

- Integrazione degli obiettivi e dei progetti di sostenibilità (es. Community Investment) all'interno del Piano Strategico e del relativo processo di incentivazione;
- Piani di comunicazione mirati e iniziative di comunicazione delle strategie e attività Eni anche attraverso social media con un target prevalentemente istituzionale;
- Iniziative di incontro e ascolto degli stakeholder e rafforzamento della presenza in aree critiche per intensificare la gestione dei rapporti con le istituzioni locali e il territorio;
- Sviluppo di strumenti di misurazione e monitoraggio della reputazione aziendale (RepLab) per tutte le categorie di stakeholder.

→ Rif. pag. 96

CONTRATTI GAS 

Potenziale disallineamento nel costo di fornitura e nei vincoli minimi di prelievo previsti dai contratti di approvvigionamento gas long-term rispetto alle attuali condizioni di mercato e gestione arbitrati/negoziati con i fornitori gas.

- Proseguimento del processo di ristrutturazione del portafoglio supply attraverso la rinegoziazione di prezzi-volumi;
- Bilanciamento del portafoglio attraverso la vendita dei volumi non destinati ai normali canali commerciali sui mercati finanziari (hub fisici e finanziari liquidi) sia in Italia sia nel Nord Europa;
- Presidio continuo nella gestione degli arbitrati e negoziati da parte di strutture organizzative dedicate.

→ Rif. pag. 101

CONTENZIOSI AMBIENTALI E SANITARI  

Contenziosi in materia ambientale e sanitaria ed evoluzione della normativa HSE con l'emergere di contingent liabilities, con impatti sulla redditività aziendale (costi per le attività di bonifica) e sulla corporate reputation.

- Presenza di un Sistema Integrato di Gestione HSEQ;
- Presenza di una struttura organizzativa trasversale dedicata all'assistenza legale su tematiche HSE;
- Definizione di percorsi con la Pubblica Amministrazione (accordi di programma, transazioni, ecc.);
- Presidio degli iter autorizzativi dei progetti di bonifica anche attraverso un dialogo continuo con gli stakeholder e gli enti competenti;
- Attività di sviluppo tecnologico con università internazionali e partnership con società di ingegneria ambientale.

→ Rif. pag. 96-100

CYBER SECURITY 

Cyber Security & Spionaggio industriale.

- Modello di governance centralizzato della Cyber Security, con unità dedicate alla cyber intelligence e alla prevenzione, monitoraggio e gestione dei cyber attack;
- Presidi normativi dedicati alla gestione della sicurezza informatica e alla tutela delle informazioni;
- Piani operativi di aumento della sicurezza anche a livello di siti industriali, azioni di formazione e sensibilizzazione del personale;
- Sviluppo di una metodologia per la valutazione quantitativa del rischio residuo di Cyber Security.

→ Rif. pag. 99

GOVERNANCE

Integrità e trasparenza sono i principi che ispirano Eni nel delineare il proprio sistema di Corporate Governance¹, elemento fondante del modello di business della Società. Il sistema di governance, affiancando la strategia d'impresa, è volto a sostenere il rapporto di fiducia fra Eni e i propri stakeholder e a contribuire al raggiungimento dei risultati di business, creando valore sostenibile nel lungo periodo. Eni è impegnata a realizzare un sistema di Corporate Governance ispirato a criteri di eccellenza nel confronto aperto con il mercato e con tutti gli stakeholder. Una comunicazione continua e trasparente con gli stakeholder è essenziale per

comprendere meglio le loro esigenze ed è parte dell'impegno per assicurare l'effettivo esercizio dei diritti degli azionisti. In tale contesto, cogliendo l'esigenza di approfondire il dialogo con il mercato, nel 2017 Eni ha organizzato un nuovo ciclo di incontri di "corporate governance roadshow" della Presidente del Consiglio di Amministrazione di Eni con i principali investitori istituzionali, per presentare il sistema di governance della Società e le principali iniziative in materia di sostenibilità e responsabilità sociale d'impresa. L'iniziativa è stata particolarmente apprezzata dagli investitori, per il dialogo aperto e

costruttivo creatosi con la Società. In particolare, gli investitori hanno valutato positivamente la composizione del Consiglio di Amministrazione, anche in termini di diversity, le misure di "governance" adottate e la completezza e trasparenza delle informazioni fornite agli azionisti e al mercato. Inoltre, nel corso degli incontri, gli investitori hanno mostrato vivo interesse per l'evoluzione della governance dei rischi e del sistema dei controlli, inclusa la compliance, della relativa organizzazione, nonché per il ruolo primario riservato al Consiglio e alla Presidente nel sistema. Ulteriori incontri sono stati svolti agli inizi del 2018.

La struttura di Corporate Governance di Eni

La Corporate Governance di Eni è articolata secondo il modello tradizionale, che – fermi i compiti dell'Assemblea degli azionisti – attribuisce la responsabilità della gestione al Consiglio di Amministrazione, le funzioni di vigilanza al Collegio Sindacale e quelle di revisione legale dei conti alla Società di revisione. Il Consiglio di Amministrazione e il Collegio Sindacale di Eni, così come i rispettivi Presidenti, sono nominati dall'Assemblea degli azionisti attraverso il meccanismo del voto di lista. Tre consiglieri e due Sindaci, fra cui il Presidente del Collegio, sono stati nominati da azionisti diversi da quello di controllo, così garantendo alle minoranze un numero di rappresentanti superiore rispetto a quello previsto dalla legge. Anche il numero di Amministratori indipendenti previsto nello Statuto di Eni è superiore rispetto alle disposizioni di legge.

Nell'aprile 2017, l'Assemblea degli azionisti ha confermato 8 dei 9 Amministratori nominati nel precedente mandato. Con riferimento al

Collegio Sindacale, sono stati confermati 2 dei 5 Sindaci effettivi precedentemente in carica. Analogamente a quanto avvenuto per le nomine nel 2014, per la composizione del Consiglio, l'Assemblea degli azionisti ha potuto tener conto degli orientamenti espressi tempestivamente al mercato dal precedente organo in termini di diversity, professionalità, esperienza manageriale e internazionalità. Ne è risultato, quindi, un Consiglio bilanciato e ben diversificato.

La composizione del Consiglio e del Collegio Sindacale è diversificata anche in relazione al genere, conformemente alle previsioni di legge e dello Statuto in materia. Inoltre, il numero di Amministratori indipendenti presenti in Consiglio (7² dei 9 Amministratori in carica, di cui 8 non esecutivi) si conferma superiore alle previsioni statutarie e di autodisciplina. Il Consiglio di Amministrazione ha nominato un Amministratore Delegato e ha costituito al proprio interno quattro comitati, con funzioni

consultive e propositive: il Comitato Controllo e Rischi³, il Comitato Remunerazione⁴, il Comitato per le Nomine e il Comitato Sostenibilità e Scenari, i quali riferiscono, tramite i rispettivi Presidenti, in ciascuna riunione del Consiglio sui temi più rilevanti trattati. Il Comitato Sostenibilità e Scenari, la cui istituzione è stata confermata dal Consiglio di Amministrazione anche nel nuovo mandato, rappresenta un importante presidio alle tematiche di sostenibilità, che sono state considerate come elemento fondante delle decisioni del Consiglio, integrate nel modello di business della società.

Inoltre, il Consiglio di Amministrazione di Eni il 27 luglio 2017 ha istituito un Advisory Board⁵, con il compito di analizzare i principali trend geopolitici, tecnologici ed economici, incluse le tematiche relative al processo di decarbonizzazione, a beneficio del Consiglio stesso e dell'Amministratore Delegato. Il Consiglio ha, inoltre, confermato l'attribuzione alla Presidente di un ruolo

(1) Per maggiori approfondimenti sul sistema di Corporate Governance di Eni si rinvia alla Relazione sul governo societario e gli assetti proprietari di Eni, pubblicata sul sito internet della Società, nella sezione Governance.

(2) Ci si riferisce all'indipendenza ai sensi di legge, cui lo Statuto di Eni rinvia; ai sensi del Codice di Autodisciplina sono indipendenti 6 dei 9 Amministratori in carica.

(3) Con riferimento alla composizione del Comitato Controllo e Rischi, Eni prevede che almeno due componenti possiedano un'adeguata esperienza in materia contabile, finanziaria o di gestione dei rischi, rafforzando la previsione del Codice di Autodisciplina che ne raccomanda uno soltanto. A tal proposito, il 13 aprile 2017 il Consiglio di Amministrazione di Eni ha valutato che 3 dei 4 componenti del Comitato, fra cui il Presidente, possiedano l'esperienza sopra indicata. La composizione del Comitato in termini di esperienza risulta quindi migliorativa rispetto alle previsioni del proprio Regolamento.

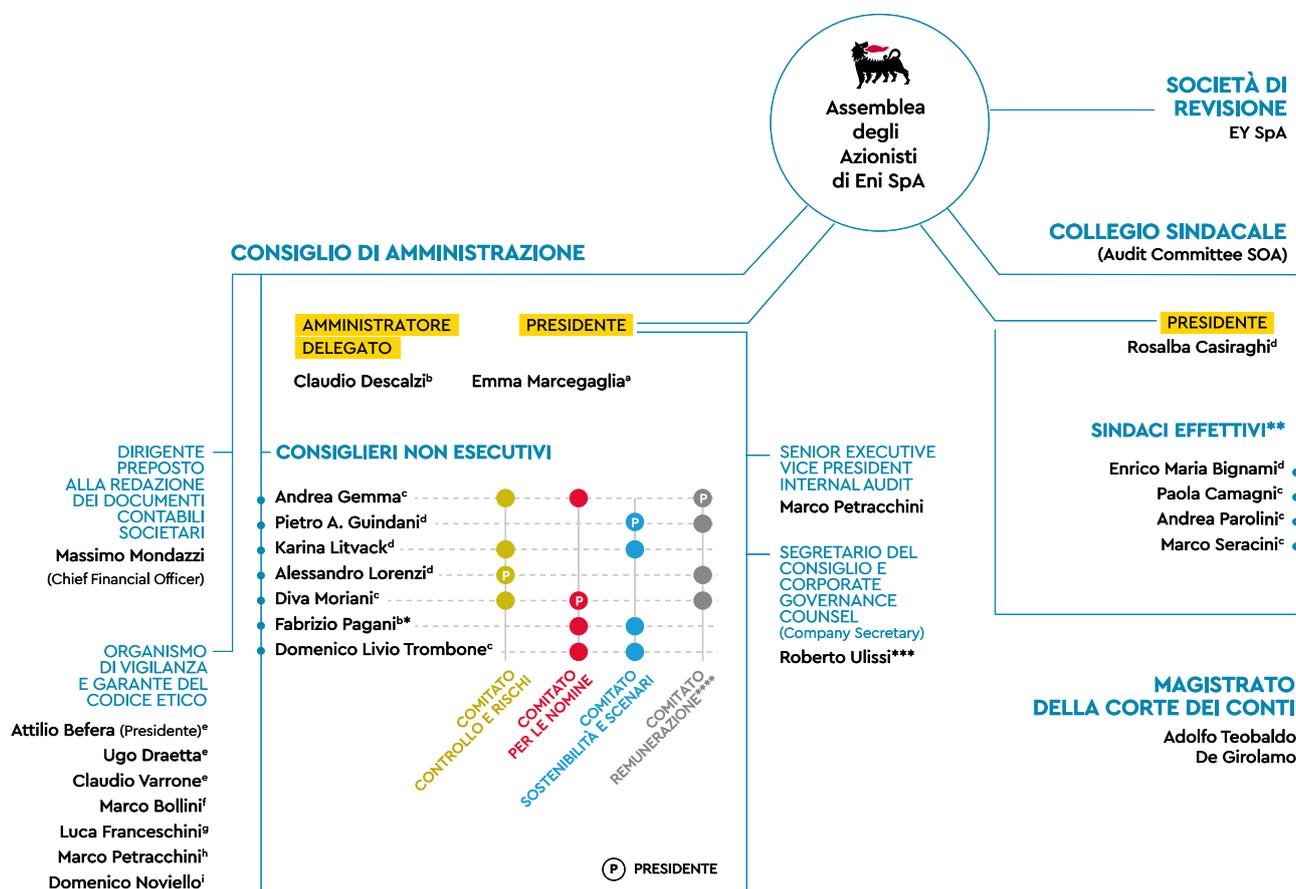
(4) Il regolamento del Comitato Remunerazione prevede che almeno un componente possieda adeguata conoscenza ed esperienza in materia finanziaria o di politiche retributive, valutate dal Consiglio al momento della nomina. A tal proposito, il 13 aprile 2017 il Consiglio di Amministrazione di Eni ha valutato che 3 dei 4 componenti del Comitato possiedono la conoscenza ed esperienza sopra indicate. La composizione del Comitato in termini di conoscenza ed esperienza risulta quindi migliorativa rispetto alle previsioni del proprio Regolamento.

(5) L'Advisory Board è presieduto dal Consigliere Fabrizio Pagani e composto da: i) Ian Bremmer; ii) Christiana Figueres; iii) Philip Lambert; iv) Davide Tabarelli. Maggiori informazioni sono disponibili sul sito internet di Eni, nella sezione Governance.

rilevante nei controlli interni, in particolare con riferimento alla funzione Internal Audit, del cui Direttore propone nomina, remunerazione e risorse, gestendone direttamente il rapporto per conto del Consiglio (fatta salva la dipendenza funzionale dal Comitato Controllo e Rischi e dall'Amministratore Delegato, quale amministratore incaricato del sistema di controllo interno e di gestione dei rischi); la Presidente è quindi coinvolta nei processi di nomina degli altri principali soggetti di Eni incaricati dei controlli interni e gestione dei rischi, quali il Dirigente Preposto alla redazione dei documenti contabili societari, i componenti dell'Organismo di Vigilanza, il Responsabile del Risk Management Integrato

e il Responsabile della Direzione Compliance Integrata, che dipendono direttamente dall'Amministratore Delegato anche quale Amministratore incaricato del sistema di controllo interno e di gestione dei rischi di Eni. Il Consiglio, infine, su proposta della Presidente, ha confermato il Segretario del Consiglio, mantenendone altresì il ruolo di Corporate Governance Counsel, con compiti di assistenza e consulenza nei confronti della Presidente, dei singoli consiglieri e del Consiglio stesso, cui riferisce periodicamente sul funzionamento della governance di Eni. Questa relazione consente un monitoraggio periodico del modello di governance adottato dalla

Società, basato sul raffronto con i principali studi in materia, con le scelte dei peers e le innovazioni di governo societario contenute anche nei Codici esteri e nei Principi emanati da Organismi istituzionali di riferimento, evidenziando aree di forza ed eventuali aree di ulteriore miglioramento del sistema di Eni. In ragione di questo ruolo, è stabilito che il Segretario – che dipende gerarchicamente e funzionalmente dal Consiglio stesso e, per esso, dalla Presidente – deve essere in possesso di adeguati requisiti, anche di indipendenza⁶. Si fornisce, di seguito, una rappresentazione grafica di sintesi della struttura di Corporate Governance della Società riferita al 31 dicembre 2017:



a Componente eletta dalla lista di maggioranza, non esecutiva e indipendente ai sensi di legge.
b Componente eletto dalla lista di maggioranza.
c Componente eletto dalla lista di maggioranza e indipendente ai sensi di legge e di autodisciplina.
d Componente eletto dalla lista di minoranza e indipendente ai sensi di legge e di autodisciplina.
e Componente esterno.
f Senior Executive Vice President Affari Legali.
g Executive Vice President Compliance Integrata.
h Senior Executive Vice President Internal Audit.
i Executive Vice President Legislazione e Contenzioso Lavoro.

* Il Consiglio di Amministrazione del 27 luglio 2017 ha istituito un Advisory Board, presieduto dal Consigliere Fabrizio Pagani, costituito da alcuni dei massimi esperti internazionali del settore energetico: Ian Bremmer, Christiana Figueres, Philip Lambert e Davide Tabarelli.

** Si riportano di seguito le informazioni sui Sindaci supplenti:

Stefania Bettoni - componente eletto dalla lista di maggioranza e indipendente ai sensi di legge e di autodisciplina.

Claudia Mezzabotta - componente eletto dalla lista di minoranza e indipendente ai sensi di legge e di autodisciplina.

*** Anche Senior Executive Vice President Affari Societari e Governance.

**** Compensation Committee fino al 15 marzo 2018.

[6] Lo Statuto del Segretario del Consiglio e Corporate Governance Counsel (Company Secretary) è disponibile sul sito internet di Eni, nella sezione Governance.

I processi decisionali

Il Consiglio ha affidato la gestione della Società all'Amministratore Delegato, riservandosi in via esclusiva le attribuzioni strategiche, operative e organizzative più rilevanti, in particolare in materia di governance, sostenibilità⁷, controllo interno e gestione dei rischi.

Particolare attenzione, nel corso degli ultimi anni, è stata dedicata dal Consiglio agli assetti organizzativi della Società, con alcuni importanti interventi in materia di sistema di controllo interno e gestione dei rischi. In particolare, il Consiglio ha deciso di porre la funzione di Risk Management Integrato alle dirette dipendenze dell'Amministratore Delegato e di costituire, parimenti alle dirette dipendenze di quest'ultimo, anche una Direzione competente in materia di Compliance Integrata, separata dalla Direzione Legale. Fra i compiti più rilevanti del Consiglio vi è la nomina dei ruoli chiave della gestione e del controllo aziendale, quali il Dirigente Preposto alla redazione dei documenti contabili societari e il Direttore Internal Audit, nonché la nomina dell'Organismo di Vigilanza e Garante del Codice Etico di Eni. A tal fine, il Consiglio può avvalersi dell'attività istruttoria del Comitato per le Nomine. Affinché il Consiglio possa svolgere in modo efficace il proprio compito è necessario che gli Amministratori siano in grado di valutare le scelte che sono chiamati a compiere, disponendo di adeguate competenze e informazioni. L'attuale composizione del Consiglio, diversificata in termini di competenze ed esperienze,

anche internazionali, consente un esame approfondito delle diverse tematiche da più punti di vista. I consiglieri sono inoltre informati tempestivamente e compiutamente sui temi all'ordine del giorno del Consiglio.

A tal fine, le riunioni del Consiglio sono oggetto di specifiche procedure che stabiliscono i tempi minimi per la messa a disposizione della documentazione e la Presidente assicura che ciascun Amministratore possa contribuire proficuamente alla discussione collegiale. La stessa documentazione è messa a disposizione dei Sindaci.

I Sindaci, inoltre, oltre a riunirsi per l'espletamento dei compiti attribuiti dalla normativa italiana al Collegio Sindacale, anche quale "Comitato per il controllo interno e la revisione contabile", e dalla normativa statunitense, quale "Audit Committee", partecipano anche alle riunioni del Consiglio di Amministrazione e del Comitato Controllo e Rischi, per assicurare uno scambio tempestivo di informazioni rilevanti per l'espletamento dei rispettivi compiti nell'ambito del sistema di controllo interno e di gestione dei rischi della società. Annualmente il Consiglio, supportato da un consulente esterno e con la supervisione del Comitato per le Nomine, effettua la propria autovalutazione ("Board Review")⁸, di cui costituiscono elementi essenziali il confronto con le best practice nazionali e internazionali e una riflessione sulle dinamiche consiliari. A seguito della Board Review, il Consiglio, se necessario,

condivide un action plan per migliorare il funzionamento dell'organo e dei suoi comitati. Sulla base dell'esperienza maturata dal Consiglio di Amministrazione, anche il Collegio Sindacale ha ritenuto di effettuare una propria autovalutazione. Inoltre, il Consiglio Eni, nel definire le modalità di svolgimento della Board Review valuta anche se effettuare una "Peer Review" dei consiglieri, consistente nel giudizio di ciascun consigliere sul contributo fornito singolarmente dagli altri consiglieri ai lavori del Consiglio. La Peer Review, effettuata per quattro volte negli ultimi anni, completata da ultimo nel febbraio 2018 contestualmente alla Board Review, rappresenta un'importante innovazione nell'ambito delle società quotate italiane. Inoltre, come già indicato in precedenza, tenuto conto degli esiti dell'autovalutazione, il Consiglio, previa valutazione del Comitato per le Nomine, ha espresso agli azionisti, prima del rinnovo dell'organo, orientamenti sulle figure manageriali e professionali la cui presenza in Consiglio è stata ritenuta opportuna.

A supporto del Consiglio e del Collegio Sindacale, Eni predispone da diversi anni un programma di Induction, basato sulle presentazioni delle attività e dell'organizzazione di Eni da parte del top management. In particolare, all'avvio del nuovo mandato, in continuità con le iniziative già intraprese, si sono svolte sessioni di formazione su temi istituzionali e sulle tematiche di business, anche con visite a siti operativi.

[7] In particolare, il Consiglio si è riservato la definizione delle politiche di sostenibilità, i cui risultati sono comunicati in modo integrato con quelli economico-finanziari e inclusi nella Relazione Finanziaria Annuale, nonché l'esame e approvazione della rendicontazione in materia non ricompresa nel reporting integrato. Per approfondimenti in tema di informazioni non finanziarie si rinvia alla sezione della presente Relazione relativa alla Dichiarazione consolidata di carattere non finanziario, ai sensi del D.Lgs. 254/2016.

[8] Per maggiori approfondimenti sul processo di Board Review si rinvia al paragrafo alla stessa dedicato nella Relazione sul governo societario e gli assetti proprietari 2017.

La Politica sulla Remunerazione

La Politica sulla Remunerazione degli Amministratori e del top management di Eni, in linea con il modello di governance adottato dalla Società e con le raccomandazioni del Codice di Autodisciplina, è definita in modo tale da attrarre, motivare e trattenere persone di elevato profilo professionale e manageriale, e da allineare l'interesse del management all'obiettivo prioritario della creazione di valore per gli azionisti nel medio-lungo periodo.

Nell'ambito della Politica di Remunerazione Eni per i ruoli esecutivi, assume particolare rilevanza la componente variabile, anche a base azionaria, collegata ai risultati conseguiti, attraverso sistemi di incentivazione connessi al raggiungimento di obiettivi predeterminati, misurabili e tra loro complementari, che rappresentano compiutamente le priorità essenziali della Società, in coerenza con il Piano

Strategico e con le aspettative di azionisti e stakeholder, promuovendo un forte orientamento ai risultati.

A tal fine, la remunerazione del top management di Eni è definita in relazione al ruolo e alle responsabilità attribuite, considerando i riferimenti di mercato applicabili per posizioni analoghe, nell'ambito di panel di imprese con caratteristiche di business comparabili con Eni, ed è adeguatamente bilanciata tra componenti fisse e variabili.

In particolare, la remunerazione variabile dei ruoli esecutivi aventi maggiore influenza sui risultati aziendali è caratterizzata da una significativa incidenza delle componenti di incentivazione di lungo termine, attraverso adeguati periodi di differimento e/o maturazione degli incentivi in un orizzonte temporale almeno triennale in coerenza con la natura di lungo termine del business

esercitato e con i connessi profili di rischio. Per quanto riguarda in particolare le tematiche di sostenibilità, gli obiettivi dell'Amministratore Delegato, ai fini della valutazione della performance annuale, comprendono, anche per il 2018, obiettivi di sostenibilità ambientale e sul capitale umano. Gli obiettivi dei Dirigenti con responsabilità strategiche sono declinati sulla base di quelli assegnati al vertice aziendale secondo le stesse prospettive di interesse degli stakeholder, nonché su obiettivi individuali, in coerenza con il perimetro di responsabilità del ruolo ricoperto e con quanto previsto nel Piano Strategico della Società.

La Politica sulla Remunerazione è descritta nella prima sezione della Relazione sulla Remunerazione disponibile sul sito internet della Società (www.eni.com) ed è sottoposta, con cadenza annuale, al voto consultivo degli azionisti in Assemblea⁹.

Il sistema di controllo interno e di gestione dei rischi¹⁰

Eni adotta un sistema di controllo interno e di gestione dei rischi integrato e diffuso, basato su strumenti e flussi informativi che, coinvolgendo tutte le persone di Eni, conducono da ultimo agli organi di vertice della Società e delle sue controllate.

I componenti del Consiglio, così come i componenti degli altri organi sociali e tutte le persone di Eni, sono tenuti altresì al rispetto del Codice Etico di Eni (parte integrante del Modello 231 della Società), che prescrive i canoni di condotta per una gestione leale e corretta del business.

La Società ha adottato uno strumento normativo per la disciplina integrata del sistema di controllo interno e di gestione dei rischi, le cui linee di indirizzo, approvate

dal Consiglio, definiscono compiti, responsabilità e modalità di coordinamento tra i principali attori del sistema.

Parte integrante del sistema di controllo interno di Eni è il sistema di controllo interno sull'informativa finanziaria, che ha l'obiettivo di fornire la ragionevole certezza sull'attendibilità dell'informativa finanziaria stessa e sulla capacità del processo di redazione del bilancio di produrre tale informativa in accordo con i principi contabili internazionali di generale accettazione.

La responsabilità di progettare, istituire e mantenere nel tempo il sistema di controllo interno sull'informativa finanziaria è affidata all'Amministratore Delegato e al Chief

Financial Officer di Eni che ricopre, inoltre, il ruolo di Dirigente Preposto alla redazione dei documenti contabili societari.

Un ruolo centrale nell'ambito del sistema di controllo interno e di gestione dei rischi della Società è svolto dal Collegio Sindacale che, oltre alle funzioni di vigilanza e controllo previste dal Testo Unico della Finanza, vigila sul processo di informativa finanziaria e sull'efficacia dei sistemi di controllo interno e di gestione del rischio, in coerenza con quanto previsto dal Codice di Autodisciplina, anche nella veste di "Comitato per il controllo interno e la revisione contabile", ai sensi della normativa italiana, e di "Audit Committee" ai fini della normativa statunitense.

[9] In particolare, Eni ha confermato nel 2017, l'ottimo consenso registrato già nel 2016 sulle proprie politiche di remunerazione, avendo espresso un voto favorevole il 96,33% degli azionisti votanti.

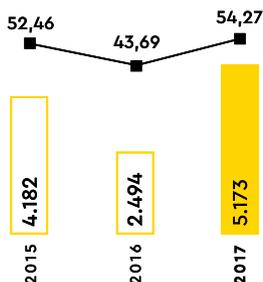
[10] Per maggiori informazioni si rinvia alla Relazione sul governo societario e gli assetti proprietari 2017.

EXPLORATION & PRODUCTION



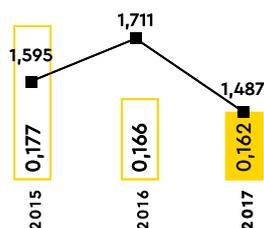
UTILE OPERATIVO ADJUSTED

■ Utile operativo adjusted (€ milioni)
- Brent (\$/boe)



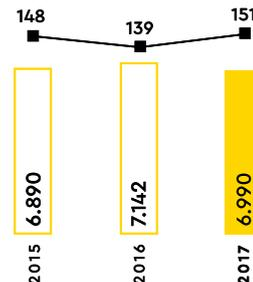
ECCELLENZA OPERATIVA UPSTREAM

■ Indice di intensità GHG (tonnellate di CO₂eq/tep)
- Consumi energetici da attività produttive/produzione lorda di idrocarburi 100% (GJ/tep)



RISERVE CERTE ADJUSTED

■ Riserve certe (milioni di boe)
- Tasso di rimpiazzo (%)



Performance dell'anno

- Si conferma positivo il trend della sicurezza, con l'indice di frequenza infortuni totali registrabili pari allo 0,28, in miglioramento del 18% rispetto al 2016. Sono state implementate nuove iniziative di formazione e addestramento, nonché nuovi progetti di sensibilizzazione HSE. Eni continua a mantenere elevati i livelli di attenzione in tutte le attività.
- L'indice di intensità GHG upstream è migliorato di circa il 3% rispetto al 2016 grazie alle continue azioni di efficienza energetica e al proseguimento di progetti di contenimento delle emissioni fuggitive a seguito delle continue attività

di manutenzione sui siti produttivi e nuove iniziative per il miglioramento della configurazione impiantistica. Questi trend confermano i nostri buoni risultati per raggiungere l'obiettivo di riduzione del 43% nel 2025 vs. 2014.

- Il trend di acqua re-iniettata si attesta al livello del 59% per il proseguimento delle iniziative in diversi siti produttivi, in particolare in Congo, Egitto ed Ecuador e il restart di alcuni siti produttivi in Libia.
- Nel 2017 il settore E&P ha più che raddoppiato l'utile operativo adjusted e più che quadruplicato l'utile netto

adjusted rispetto al 2016, per effetto della ripresa dello scenario petrolifero (+24% la quotazione Brent), della crescita produttiva e del sensibile ridimensionamento del tax rate.

- Produzione di idrocarburi pari a 1,82 milioni di boe/giorno (+3,2% rispetto al 2016), la più elevata di sempre. Nel dicembre 2017 raggiunto il record assoluto di Eni a 1,92 milioni di boe/giorno. Il contributo da avvii/ramp-up nell'anno è stato di 243 mila boe/giorno. Produzione prevista in crescita nel 2018 (+4% rispetto al 2017).
- Le riserve certe di idrocarburi al 31 dicembre 2017 ammontano a 7 miliardi

FINDING & DEVELOPMENT COST

10,4
\$/BOE

NEL TRIENNIO 2015-2017 VS. 20 \$/BOE NEL TRIENNIO 2012-2014

AVVIO DEL GIANT ZOHR

OLTRE **850**
MLD di METRI CUBI

DI GAS IN POSTO. PLATEAU PRODUTTIVO ATTESO A CIRCA 76 MILIONI DI METRI CUBI/GIORNO

PRODUZIONE DI IDROCARBURI

1,82
MLN di BOE/GIORNO

(+3,2% RISPETTO AL 2016), LA PIÙ ELEVATA DI SEMPRE

RISORSE SCOPERTE

1
MLD di BOE EQUITY

AL COSTO UNITARIO DI CIRCA 1 \$/BOE

FORTE GENERAZIONE DI CASSA

20,2
\$/BOE

CHE SI RIDETERMINA IN 14,1 \$/BOE ESCLUDENDO L'IMPATTO DELLE DISMISSIONI

di boe, determinate sulla base del prezzo del marker Brent di 54 \$/barile. Il tasso di rimpiazzo organico delle riserve certe

è pari al 103% che si ridetermina in 151% escludendo la riclassifica delle riserve non sviluppate in Venezuela alla categoria

unproved, così come richiesto dalla normativa SEC. La vita utile residua delle riserve è di 10,5 anni (11,6 anni nel 2016).

Avvio del progetto Zohr

Eni ha avviato in meno di due anni dalla FID e meno di due anni e mezzo dalla scoperta, un tempo record per questa tipologia di giacimento, la produzione del super-giant a gas di Zohr. Il progetto Zohr è uno dei 7 progetti record di Eni che rappresentano

il successo del modello integrato di esplorazione e sviluppo messo in atto nel corso degli ultimi anni che conducendo in parallelo le fasi di esplorazione, di appraisal e di sviluppo, consente di raggiungere un time-to-market più rapido e una riduzione

dei costi per la messa in produzione delle scoperte. La scoperta, che si trova nel blocco di Shorouk (Eni 60%, operatore) nell'offshore dell'Egitto, ha un potenziale di oltre 850 miliardi di metri cubi di gas in posto (circa 5,5 miliardi di boe).

Dual Exploration Model

Il Dual Exploration Model è un elemento strutturale della strategia Eni che consente di monetizzare anticipatamente le riserve ottenute dai successi esplorativi attraverso la cessione di quote di minoranza dell'asset, mantenendo comunque il controllo e l'operatorship. Sono state concluse grazie a

questa formula le cessioni:

- di una quota complessiva del 50% della scoperta giant di Zohr. In particolare nel corso del 2017 sono state concluse le operazioni di cessione del 10% a Bp e del 30% a Rosneft. Nel marzo 2018 è stata definita la cessione di un ulteriore 10% alla Mubadala Petroleum.

- Il completamento della transazione con Mubadala Petroleum è subordinato alla realizzazione di alcune condizioni e di tutte le autorizzazioni previste;
- di una partecipazione indiretta del 25% nell'Area 4, nell'offshore del Mozambico, a ExxonMobil.

Esplorazione

- L'attività esplorativa si conferma ancora elemento distintivo del modello upstream di Eni, garantendo una grande base di riserve a costi bassi, assicurando flessibilità nel breve termine e alimentando la crescita nel lungo. Nel corso del 2017 sono state aggiunte 1 miliardo di boe equity di cui 800 milioni di boe da esplorazione in house al costo unitario di circa 1 \$/barile. Dal 2014 le risorse esplorative scoperte ammontano a più di 4 miliardi di boe, quasi il doppio della produzione equity dello stesso periodo.
- Nel febbraio 2018 è stata effettuata una scoperta gas con il pozzo Calypso 1 nel Blocco 6 (Eni 50%, operatore), nell'offshore di Cipro. Le prime analisi evidenziano la potenzialità della scoperta e confermano l'estensione del tema di ricerca di Zohr.

- Nel febbraio 2018 sono stati firmati con la Repubblica del Libano due contratti di Esplorazione e Produzione per i Blocchi 4 e 9, situati nelle acque profonde dell'offshore del Libano. Eni partecipa con una quota del 40% in entrambi i blocchi.
- In Oman, è stato firmato con il Governo del Sultanato e la società di stato OOCPEP, l'Exploration and Production Sharing Agreement per il Blocco 52 situato nell'offshore del Paese. Contestualmente Eni e la Qatar Petroleum hanno firmato un accordo di assegnazione di una quota del blocco. L'operazione è soggetta all'approvazione delle Autorità competenti del Paese. A seguito degli accordi Eni sarà operatore dell'area con una quota del 55%.
- In Kazakhstan, è stato firmato l'accordo con il Ministero dell'Energia e KMG per il

trasferimento ad Eni del 50% dei diritti per la ricerca e la produzione di idrocarburi del blocco Isatay, situato nel Mar Caspio. Il blocco sarà operato da una joint operating company paritetica tra Eni e KMG. Eni potrà fare leva sulle sue tecnologie proprietarie, la sua leadership nell'esplorazione e la consolidata esperienza in aree sfidanti dal punto di vista tecnico e ambientale come quella del bacino del Caspio.

- Finalizzato nel marzo 2017 un farm-in agreement per l'acquisto del 50% del Blocco 11, operato da Total, nell'offshore di Cipro. Il blocco esplorativo di 2.215 chilometri quadrati è prossimo alla scoperta di Zohr.
- Completata con successo la campagna esplorativa dell'Area 1, nell'offshore del Messico. I successi esplorativi e la revisione dei modelli di reservoir hanno

consentito di incrementare le risorse complessive del blocco a 2 miliardi di boe in posto, dei quali circa il 90% a olio. Eni ha presentato alle competenti Autorità del Paese il piano per lo sviluppo delle tre scoperte presenti nell'area. Lo start-up della produzione è previsto nel 2019.

- Il portafoglio esplorativo è stato rinnovato attraverso l'acquisizione di oltre 97.000 chilometri quadrati in quota Eni di nuovo acreage in, oltre i citati Kazakhstan e Oman, Cipro, Costa d'Avorio, Marocco e Messico.
- Gli investimenti nell'esplorazione ammontano a €442 milioni e hanno riguardato in particolare le attività in Cipro, Norvegia, Messico, Egitto, Libia e Costa d'Avorio nonché il completamento di 25 nuovi pozzi esplorativi (15,9 in quota Eni). A fine esercizio risultano 78 pozzi in progress (41,2 in quota Eni).

| Sviluppi di portafoglio e di sostenibilità

- Avviata, in anticipo rispetto alle previsioni, la produzione dei campi operati di East Hub in Angola, Offshore Cape Three Points (OCTP) in Ghana, Jangkrik in Indonesia e il già citato giant Zohr. Il successo del modello Eni è principalmente dovuto all'alto numero di progetti nei quali è operatore, con una produzione di oltre 3,6 milioni boe/giorno, il che consente di avere un approccio fast-track in tutte le fasi progettuali, dall'appraisal, all'ingegneria e infine allo sviluppo, assicurando il massimo controllo dei costi, dei tempi e dei rischi di progetto.
- Nel marzo 2018 sono stati firmati due concession agreement della durata di 40 anni per l'acquisto di una quota del 5% nel giacimento a olio di Lower Zakum e di una quota del 10% nei giacimenti a olio, gas e condensati di Umm Shaif e Nasr nell'offshore degli Emirati Arabi Uniti. Il corrispettivo dell'operazione è pari a circa \$875 milioni.
- Acquisita la quota del 32,5% nel campo a gas di Evans Shoal nella licenza NT/RL7 nell'offshore dell'Australia settentrionale, in prossimità dell'impianto di liquefazione di gas di Darwin, partecipata da Eni. Il potenziale minerario del giacimento viene stimato in circa 226 miliardi di metri cubi di gas in posto. La transazione ha ricevuto tutte le necessarie approvazioni. A seguito dell'operazione Eni è operatore del permesso con una quota del 65%.
- Siglato con la compagnia di stato Sonangol un accordo che assegna a Eni il 48% e l'operatorship del blocco onshore di Cabinda North in Angola. Il blocco Cabinda North, di cui Eni controllava in precedenza il 15%, si trova in un bacino petrolifero poco esplorato nel nord del Paese, nel quale Eni potrà sfruttare le conoscenze minerarie acquisite dalle attività nelle aree adiacenti situate nella Repubblica del Congo. In caso di scoperte significative, la messa in produzione sarà facilitata dalla presenza di infrastrutture già esistenti. Inoltre, Eni e Sonangol hanno firmato un Memorandum of Understanding per la definizione di progetti congiunti su tutta la catena del valore dell'energia.
- Sanzionato il progetto di sviluppo del giacimento Johan Castberg (Eni 30%) nell'offshore Norvegese. L'area è stimata contenere circa 450-650 milioni di boe di risorse recuperabili. Lo start-up è previsto nel 2022.
- Raggiunto il financial close per il project financing per l'unità galleggiante di liquefazione di gas (FLNG) di Coral South. Coral South FLNG è il primo progetto sanzionato da Eni e dai partner di Area 4 per lo sviluppo delle considerevoli risorse di gas scoperte nel bacino di Rovuma, al largo del Mozambico.
- La strategia integrata di lungo termine elaborata da Eni per intraprendere il proprio percorso verso gli obiettivi di decarbonizzazione è basata sull'abbattimento delle emissioni dirette di CO₂ e ulteriore incremento dell'efficienza delle attività operative; mantenimento di un portafoglio di progetti a basso potenziale di emissioni di CO₂, promozione dell'utilizzo del gas come fonte di transizione per la generazione elettrica ed integrazione del business tradizionale con la generazione di energia da fonti rinnovabili, cogliendo tutte le possibili sinergie industriali, logistiche, contrattuali e commerciali. L'impegno di Eni nel perseguire tali obiettivi è confermato dai recenti accordi raggiunti in Algeria, Angola e Ghana nonché dai progetti in corso in particolare in Mozambico, Egitto e Indonesia.
- La sostenibilità del business nel medio-lungo termine rimane fattore chiave nella strategia di crescita di Eni, con iniziative di supporto allo sviluppo locale sempre più integrate nelle attività di business. In particolare Eni è impegnata nella diffusione dell'accesso all'energia efficiente e sostenibile anche attraverso il supporto alla capacità locale di generazione di energia, e contribuisce ad uno sviluppo industriale ed economico sostenibile, con il trasferimento di know-how e tecnologia ed iniziative in ambito sanitario, istruzione e formazione professionale. Il fattore chiave nella strategia di lungo termine è legare la crescita delle nostre attività alla crescita dei Paesi in cui operiamo.
- Investiti €2.236 milioni nell'avanzamento di importanti progetti di sviluppo e nel mantenimento dei plateau produttivi, in particolare in Egitto, Ghana, Angola, Congo, Algeria, Iraq e Norvegia. Gli investimenti si rideterminano sulla base degli accordi di cessione del Dual Exploration Model in €6 miliardi, in riduzione del 16% rispetto al 2016, su base omogenea.
- Nel 2017 la spesa complessiva in attività di Ricerca e Sviluppo del settore Exploration & Production è stata di €83 milioni (€62 milioni nel 2016).

STRATEGIA

Il modello di sviluppo upstream continuerà a essere caratterizzato dalla crescita organica focalizzata su progetti convenzionali, di grandi dimensioni e ridotti costi di sviluppo unitari, sostenibili anche a livelli contenuti di prezzi del Brent.

Negli ultimi anni, i rilevanti successi esplorativi hanno consentito l'accrescimento delle risorse di idrocarburi, nonché una significativa generazione di valore attraverso la monetizzazione anticipata delle riserve scoperte in eccesso al rateo di rimpiazzo ("Dual Exploration Model").

Nel prossimo quadriennio 2018-2021, gli obiettivi prioritari saranno l'aumento e la valorizzazione delle risorse esplorative e la crescita della generazione di cassa.

L'aumento e la valorizzazione delle risorse esplorative saranno perseguiti attraverso: (i) esplorazione con operatorship su temi convenzionali e ad alta equity in coerenza con il "Dual Exploration Model"; (ii) il rinnovo del portafoglio titoli esplorativi con attenzione ai temi a liquidi ad alta materialità; (iii) la focalizzazione su attività near-field (Egitto e Pakistan) e incrementale (Norvegia, Ghana, Messico) con ridotto time-to-market e cash flow immediati in Paesi con infrastrutture operate; (iv) graduale ripresa dell'esplorazione su temi "high risk - high reward"; (v) perforazione di circa 115 pozzi in più di 25 Paesi. L'attesa di scoperta del quadriennio 2018-2021 è prevista di 2 miliardi di boe di nuove risorse ad un costo unitario di circa 2 \$/boe, ancora al top delle performance dell'industria.

I principali driver della generazione di cassa saranno: (i) la crescita delle produzioni a un tasso medio annuo del 3,5% con focus sul valore, grazie al contributo dei progetti già avviati e di quelli previsti nel quadriennio caratterizzati da un livello di cash flow per boe superiore alla media del portafoglio; al 2025 attesa ulteriore crescita della produzione al tasso medio annuo del 3%. Gli start-up pianificati e la crescita di quelli avviati nel 2017, in particolare Zohr in Egitto, unitamente all'ottimizzazione della produzione, produrranno circa 900 mila boe/giorno nel 2021. I principali avvii sono il progetto Area 1 (Eni operatore con il 100%) in Messico, il progetto Merakes (Eni operatore con l'85%) in Indonesia, la fase gas della licenza Offshore Cape Three Points (Eni operatore con il 47,22%) in Ghana, nonché la continua messa in produzione delle scoperte della Great Nooros Area in Egitto e del Blocco 15/06 (Eni 36,84%, operatore) in Angola; (ii) avvio e rafforzamento di iniziative integrate con il settore Gas & Power per la valorizzazione del gas equity; (iii) il rafforzamento del modello modulare di execution dei progetti e design-to-cost al fine di ridurre il rischio di esecuzione e l'esposizione finanziaria; e (iv) ottimizzazione dell'efficienza operativa con particolare riferimento al contenimento dei costi operativi e alla riduzione del "non productive time" anche attraverso la digitalizzazione dei processi.

I principali fattori di rischio che potrebbero impattare la performance dell'upstream, soprattutto nel breve/medio termine, sono: (i) il rischio scenario connesso alle quotazioni del Brent. La principale azione di mitigazione è il focus sulla disciplina finanziaria. Gli investimenti del piano 2018-2021 sono previsti sostanzialmente in linea al piano precedente a parità di cambio per effetto essenzialmente del rephasing di progetti non sanzionati con minore contri-

buto produttivo e ritorno di cassa nel quadriennio e della riduzione dell'impegno sui progetti non operati. Inoltre per mantenere adeguata elasticità finanziaria, il piano prevede una significativa percentuale di capex uncommitted; (ii) il rischio geopolitico connesso all'instabilità politica e sociale in alcuni Paesi in cui Eni opera. A mitigazione di questi rischi la parte più importante della crescita è prevista in Paesi a basso/medio rischio (l'85% degli investimenti del quadriennio); (iii) il rischio connesso alla complessità tecnologica e logistica di alcuni progetti. Le principali azioni di mitigazione prevedono, oltre che la selezione di contrattisti adeguati, il controllo e la minimizzazione dei tempi di messa in produzione delle risorse e il mantenimento di un elevato livello di operatorship (produzioni di asset operati nel portafoglio progetti pari a circa l'80% nel 2021) nonché l'utilizzo della digital transformation a supporto dell'asset integrity; e (iv) il rischio connesso alle attività di drilling complesse definite dall'indicatore di rischio WCER (Well Complexity & Economic Risk) che si applica ai pozzi operati e non operati ed è basato sulla complessità tecnica dei pozzi e sulla potenziale esposizione economica in caso di blow-out (maggiori informazioni sono fornite nei "Fattori di rischio e incertezza" - "Rischi specifici dell'attività di ricerca e produzione di idrocarburi"). In particolare Eni prevede un'incidenza del 26% di tale tipologia di pozzi sul totale di quelli in programma nel prossimo quadriennio e di incrementare la percentuale di produzione operata gross del 42% rispetto ai livelli attuali, garantendo un maggiore controllo diretto e il rispetto degli elevati standard Eni.

La sostenibilità del business nel breve e lungo termine rimane fattore chiave nel raggiungimento degli obiettivi attraverso il sempre maggiore coinvolgimento di tutti gli stakeholder, delle continue relazioni con le Autorità locali e perseguendo: (i) la riduzione del 43% delle emissioni per barile prodotto nel 2025 rispetto al 2014, in linea con il target del zero routine flaring al 2025; (ii) la gestione delle risorse idriche, con il completamento di importanti progetti nell'arco del quadriennio per l'aumento delle acque di produzione re-iniettate con il target dell'84% al 2021; (iii) la riduzione del carbon footprint attraverso l'evoluzione degli investimenti a gas e le iniziative di energy savings.

OBIETTIVI

Produzione di idrocarburi	+3,5% nel quadriennio
Risorse esplorative	2 mld boe nel quadriennio
Free cash flow cumulato	~€22 mld nel quadriennio
Copertura organica degli investimenti	~40 \$/boe nel quadriennio

RISERVE

GENERALITÀ¹

I criteri adottati per la valutazione e la classificazione delle riserve certe, sviluppate e non sviluppate, sono in linea con quanto previsto dalla "Regulation S-X Rule 4-10" emessa dalla Security and Exchange Commission (SEC). In particolare sono definite "riserve certe" le quantità stimate di liquidi (compresi i condensati e i liquidi di gas naturale) e di gas naturale che, sulla base dei dati geologici e di ingegneria, potranno con ragionevole certezza essere recuperate alle condizioni tecniche, contrattuali, economiche e operative esistenti al momento della valutazione.

I prezzi utilizzati per la valutazione degli idrocarburi derivano dalle quotazioni ufficiali pubblicate da Platt's Marketwire, salvo i casi in cui il loro calcolo derivi dall'applicazione di formule contrattuali in essere.

I prezzi sono determinati come media aritmetica semplice dei prezzi di chiusura rilevati il primo giorno di ciascuno dei 12 mesi dell'esercizio; eventuali successive variazioni sono considerate solo se previste da contratti in essere. I metodi alla base delle valutazioni delle riserve hanno un margine intrinseco di incertezza. Nonostante l'esistenza di autorevoli linee guida sui criteri ingegneristici e geologici da utilizzare per la valutazione delle riserve, la loro accuratezza dipende dalla qualità delle informazioni disponibili e dalla loro interpretazione. Conseguentemente le quantità stimate di riserve sono nel tempo soggette a revisioni, in aumento o in diminuzione, in funzione dell'acquisizione di nuovi elementi conoscitivi. Le riserve certe relative ai contratti di concessione sono determinate applicando la quota di spettanza al totale delle riserve certe rientranti nell'area coperta dal contratto e producibili entro la loro scadenza. Le riserve certe relative ai contratti di PSA sono stimate in funzione degli investimenti da recuperare (Cost oil) e della remunerazione fissata contrattualmente (Profit oil). Un meccanismo di attribuzione analogo caratterizza i contratti di service.

GOVERNANCE DELLE RISERVE

Eni ha sempre esercitato un controllo centralizzato sul processo di valutazione delle riserve certe. Il Dipartimento Riserve ha il compito di: (i) assicurare il processo di certificazione periodica delle riserve certe; (ii) mantenere costantemente aggiornate le direttive per la loro valutazione e classificazione e le procedure interne di controllo; e (iii) provvedere alle necessarie attività di formazione del personale coinvolto nel processo di stima delle riserve. Le direttive sono state verificate da DeGolyer and MacNaughton (D&M), società di ingegneri petroliferi indipendenti, che ne ha attestato la conformità alla normativa SEC in vigore²; D&M ha attestato inoltre che le direttive, laddove le norme SEC sono meno specifiche, ne forniscono un'interpretazione ragionevole e in linea con le pratiche diffuse nel mercato. Eni effettua la stima delle riserve di spettanza sulla base delle citate direttive anche quando partecipa ad attività di estrazione e produzione operate da altri soggetti.

Il processo di valutazione delle riserve, come descritto nella procedura interna di controllo, coinvolge: (i) i responsabili delle unità operative (unità geografiche) e i Local Reserves Evaluators (LRE) che effettuano la valutazione e la classificazione delle riserve tecniche (profili di produzione, costi di investimento, costi operativi e di smantellamento e di ripristino siti); (ii) l'unità di Ingegneria del Petrolio e l'unità Operations di sede che verificano rispettivamente i profili di produzione relativi a campi che hanno subito variazioni significative ed i costi operativi; (iii) i responsabili di area geografica che validano le condizioni commerciali e lo stato dei progetti; (iv) il Dipartimento di Pianificazione e Controllo che effettua la valutazione economica delle riserve; e (v) il Dipartimento Riserve che, avvalendosi degli Head Quarter Reserves Evaluators (HRE), controlla in maniera indipendente rispetto alle suddette unità la congruità e la correttezza della classificazione delle riserve e ne consolida i volumi.

Il responsabile del Dipartimento Riserve ha frequentato l'Università degli Studi di Milano conseguendo la Laurea in Fisica nel 1988 e possiede un'esperienza di oltre 25 anni nel settore petrolifero e oltre 15 anni nella valutazione delle riserve.

Il personale coinvolto nel processo di valutazione possiede requisiti di professionalità adeguati alla complessità del compito ed esprime il proprio giudizio nel rispetto dell'indipendenza e della deontologia professionale. In particolare la qualifica professionale dei Reserves Evaluators è conforme agli standard internazionali definiti dalla Society of Petroleum Engineers.

VALUTAZIONE INDIPENDENTE DELLE RISERVE

Dal 1991 Eni attribuisce a società di ingegneri indipendenti tra i più qualificati sul mercato il compito di effettuare una valutazione³ indipendente, parallela a quella interna, di una parte a rotazione delle riserve certe. Le descrizioni delle qualifiche tecniche delle persone responsabili della valutazione sono incluse nei rapporti rilasciati dalle società indipendenti⁴. Le loro valutazioni sono basate su dati forniti da Eni e non verificati, con riferimento a titoli di proprietà, produzione, costi operativi e di sviluppo, accordi di vendita, prezzi ed altre informazioni. Tali informazioni sono le stesse utilizzate da Eni nel proprio processo di determinazione delle riserve certe e includono: le registrazioni delle operazioni effettuate sui pozzi, le misure della deviazione, l'analisi dei dati PVT (pressione, volume e temperatura), mappe, dati di produzione e iniezione per pozzo/giacimento/campo, studi di giacimento, analisi tecniche sulla performance del giacimento, piani di sviluppo, costi operativi e di sviluppo futuri.

Per la determinazione delle riserve di spettanza Eni sono inoltre forniti i prezzi di vendita degli idrocarburi, le eventuali variazioni contrattuali future ed ogni altra informazione necessaria alla valutazione. Le risultanze dell'attività indipendente condotta nel 2017⁴ da Ryder Scott Company e DeGolyer and MacNaughton hanno confermato, come in passato, la ragionevolezza delle valutazioni interne. In particolare nel 2017 sono state oggetto di valutazioni indipendenti riserve certe per circa il 29% delle riserve Eni al 31 dicembre 2017⁵.

(1) In linea con quanto previsto dalla US Security and Exchange Commission (SEC), la società è tenuta a strutturare l'informativa oil&gas per Paese/giacimento materiale. La stessa US SEC definisce tale materialità sulla base della soglia del 15% delle riserve certe attribuibili al singolo Paese/giacimento sul totale delle riserve certe possedute della società. Secondo tale criterio, Eni ha rivisto la propria informativa per area geografica, evidenziando per gli anni 2017 e 2016 anche il Paese Egitto.

(2) I report degli ingegneri indipendenti sono disponibili sul sito Eni all'indirizzo www.eni.com nella sezione Documentazione/Relazione finanziaria annuale 2016.

(3) Dal 1991 al 2002 la società DeGolyer and MacNaughton a cui è stata affiancata, a partire dal 2003, anche la società Ryder Scott.

(4) I report degli ingegneri indipendenti sono disponibili sul sito Eni all'indirizzo www.eni.com nella sezione Documentazione/Relazione finanziaria annuale 2017.

(5) Incluse le riserve delle società in joint venture e collegate.

Nel triennio 2015-2017 le valutazioni indipendenti hanno riguardato il 96% del totale delle riserve certe. Al 31 dicembre 2017 il principale giacimento non sottoposto a valutazione indipendente nell'ultimo triennio è Blacktip (Australia).

EVOLUZIONE

Le riserve certe a fine periodo includono la quota Eni delle riserve di società collegate e joint venture valutate con il metodo del patrimonio netto. L'evoluzione delle riserve certe nell'esercizio è stata la seguente:

	(milioni di boe)	
Riserve certe al 31 dicembre 2016		7.490
Cessione 40% riserve di Zohr firmata nel 2016		(348)
Riserve certe al 31 dicembre 2016 adjusted		7.142
Promozioni organiche	999	
Riclassifica riserve Perla Phase 2	(315)	
Promozioni organiche nette		684
Portfolio: cessione 25% Area 4 in Mozambico e altro		(173)
Produzione		(663)
Riserve certe al 31 dicembre 2017		6.990
Tasso di rimpiazzo adjusted	(%)	151
Tasso di rimpiazzo organico		103
Tasso di rimpiazzo all sources adjusted		77
Tasso di rimpiazzo all sources		25

Le riserve certe al 31 dicembre 2017 sono pari a 6.990 milioni di boe, di cui 6.430 milioni di boe delle società consolidate. Le promozioni organiche a riserve certe sono di 999 milioni di boe. Le promozioni nette di 684 milioni di boe scontano la riclassifica delle riserve non sviluppate del giacimento Perla in Venezuela alla categoria unproved (315 milioni di boe) così come richiesto dalla normativa SEC. Le promozioni organiche nette sono riferite a: (i) nuove scoperte, estensioni (+483 milioni di boe), a seguito della decisione finale di investimento dei progetti Coral nell'offshore del Mozambico e Johan Castberg nell'offshore Norvegese; (ii) revisioni di precedenti stime (+181 milioni di boe) riferite all'avanzamento dello sviluppo dei progetti in portafoglio quali Zohr in Egitto, Jangkrik in Indonesia e Kashagan in Kazakhshtan al netto della citata riclassifica delle riserve in Venezuela; e (iii) miglioramenti da recupero assistito (+20 milioni di boe) in particolare in Iraq ed Egitto.

Le promozioni sono penalizzate da un marginale effetto prezzo negativo di 7 milioni di boe dovuto alla variazione del marker Brent di riferimento da 42,8 \$/barile nel 2016 a 54,4 \$/barile del 2017.

Il tasso di rimpiazzo organico⁶ delle riserve certe si attesta al 103%, che si ridetermina in 151% escludendo la riclassifica delle riserve del Venezuela. Il tasso di rimpiazzo adjusted all sources è del 77% e tiene conto della dismissione del 25% dell'Area 4 in Mozambico, mentre la cessione del 40% di Zohr sostanzialmente conclusa nel 2016 è considerata a riduzione delle riserve iniziali.

La vita utile residua delle riserve è pari a 10,5 anni (11,6 anni nel 2016).

RISERVE CERTE NON SVILUPPATE

Le riserve certe non sviluppate al 31 dicembre 2017 ammontano a 2.629 milioni di boe, di cui 1.159 milioni di barili di liquidi localizzati principalmente in Africa e Asia e 227 miliardi di metri cubi di gas naturale, principalmente in Africa. Le società consolidate possiedono riserve certe non sviluppate per 1.042 milioni di barili di liquidi e 220 miliardi di metri cubi di gas naturale. L'evoluzione delle riserve certe non sviluppate nell'esercizio è rappresentata dalla seguente tabella:

	(milioni di boe)	
Riserve certe non sviluppate al 31 dicembre 2016		3.215
Conversione a riserve certe sviluppate		(489)
Riclassifica riserve Perla Phase 2		(315)
Nuove scoperte ed estensioni		483
Revisioni di precedenti stime		240
Miglioramenti da recupero assistito		18
Cessioni		(523)
Riserve certe non sviluppate al 31 dicembre 2017		2.629

(6) Il tasso di rimpiazzo organico delle riserve è il rapporto tra gli incrementi delle riserve certe (al netto delle cessioni e acquisizioni dell'anno) e la produzione dell'anno. Il tasso di rimpiazzo all sources è il rapporto tra gli incrementi delle riserve certe (comprese le operazioni di portafoglio) e la produzione dell'anno. Un valore superiore al 100% indica che nell'anno le promozioni a riserve certe sono state superiori ai volumi di riserve prodotte. Il tasso di rimpiazzo delle riserve non può essere considerato un indicatore delle performance produttive future perché l'evoluzione nello sviluppo delle riserve ha per sua natura una componente di rischiosità e incertezza in relazione ad una molteplicità di fattori, tra cui: il successo nello sviluppo di nuovi giacimenti, il completamento delle infrastrutture, l'impatto delle regolamentazioni dell'industria degli idrocarburi, rischi geopolitici, rischi geologici, rischi ambientali, l'evoluzione dei prezzi del petrolio e del gas naturale.

Nel 2017 le riserve certe non sviluppate sono diminuite di 586 milioni di boe a seguito essenzialmente di: (i) l'avanzamento nella conversione a riserve certe sviluppate (489 milioni di boe); (ii) nuove scoperte ed estensioni (483 milioni di boe), a seguito principalmente della FID dei progetti Coral in Mozambico e Johan Castberg nell'offshore Norvegese; (iii) riclassifica delle riserve certe non sviluppate di Perla in Venezuela alla categoria unproved (315 milioni di boe) così come richiesto dalla normativa SEC; (iv) revisioni di precedenti stime (240 milioni di boe) in particolare per l'avanzamento del progetto di sviluppo di Zohr in Egitto; (v) miglioramenti da recupero assistito (18 milioni di boe) in particolare in Iraq ed Egitto; e (vi) cessioni (523 milioni di boe) riferite alle citate vendite di quote di partecipazione in Mozambico ed Egitto.

Durante il 2017, Eni ha convertito da riserve certe non sviluppate a riserve certe sviluppate 489 milioni di boe a seguito dell'avanzamento delle attività di sviluppo, degli start-up della produzione e della revisione di progetti. I principali passaggi a riserve certe sviluppate sono relativi ai giacimenti di Zohr (Egitto), Jangkrik (Indonesia), Cabaca South East (Angola), Sankofa (Ghana) e Nené (Congo).

Gli investimenti di sviluppo sostenuti nel corso dell'anno sono pari a circa €7,1 miliardi.

La maggior parte delle riserve certe non sviluppate vengono riclassificate a riserve certe sviluppate generalmente in un arco temporale che non supera i 5 anni. Le riserve certe non sviluppate relative a taluni progetti possono rimanere tali per 5 o più anni a seguito di diverse motivazioni, tra cui le difficili condizioni operative in aree remote, limitazioni nella disponibilità di infrastrutture e nella capacità degli impianti o l'esistenza di vincoli contrattuali, altri fattori che possono condizionare i tempi di avvio e i livelli di produzione. Le riserve certe non sviluppate (circa 1 miliardo di boe) rimaste tali per 5 o più anni sono concentrate principalmente: (i) in Kazakhstan (0,2 miliardi di boe) nel giacimento di Kashagan relative alle fasi successive di sviluppo in corso (per maggiori informazioni v. Principali iniziative di esplorazione e di sviluppo - Kashagan); (ii) in Iraq (0,2 miliardi di boe) nel giacimento di Zubair dove lo sviluppo del progetto è connesso al com-

pletamento di tutte le infrastrutture necessarie al raggiungimento del plateau produttivo di 700 mila boe/giorno. Le spese previste per tale progetto sono già state realizzate e l'installazione delle strutture necessarie per raggiungere e mantenere l'intero plateau di produzione è quasi completata. Le attività pianificate prevedono la perforazione di ulteriori pozzi di produzione e di iniezione da collegare alle strutture attualmente esistenti; (iii) in Venezuela (0,1 miliardi di boe) nel giacimento Junin 5 dove le attività in corso riguardano l'ottimizzazione di alcune facility esistenti che non dovrebbero comportare complessità tecniche elevate; e (iv) in alcuni giacimenti a gas in Libia (0,5 miliardi di boe) dove lo sviluppo delle riserve e gli avvisi in produzione sono programmati in funzione dell'adempimento degli obblighi di consegna derivanti da contratti di fornitura di gas di lungo termine.

IMPEGNI CONTRATTUALI DI FORNITURA

Eni, tramite le società consolidate, in joint venture e collegate, vende le produzioni di petrolio e gas naturale sulla base di differenti schemi contrattuali. Alcuni di questi contratti, per lo più inerenti alle vendite di gas, stabiliscono termini di fornitura di quantità fisse e determinabili.

Eni, sulla base dei contratti o degli accordi esistenti, ha l'obbligo contrattuale di consegnare, nell'arco dei prossimi tre anni, una quantità di idrocarburi pari a circa 534 milioni di boe, principalmente gas naturale a controparti terze prodotto dai propri campi localizzati principalmente in Algeria, Australia, Egitto, Indonesia, Libia, Nigeria, Norvegia e Venezuela.

I contratti di vendita prevedono varie formule di prezzo fisse e variabili legate generalmente ai prezzi di mercato del petrolio, del gas naturale o di altri prodotti petroliferi. Il management ritiene di poter soddisfare gli impegni contrattuali di fornitura in essere principalmente tramite la produzione delle proprie riserve certe sviluppate e in alcune circostanze integrando le proprie disponibilità con acquisti di prodotto da terzi. La produzione è prevista coprire circa l'88% degli impegni di fornitura. Eni ha rispettato tutti gli impegni contrattuali di consegna ad oggi in essere.

Riserve certe di petrolio e gas naturale

Società consolidate	Petrolio e condensati (milioni di barili)	Gas naturale (milioni di metri cubi)	Idrocarburi (milioni di boe)	Petrolio e condensati (milioni di barili)	Gas naturale (milioni di metri cubi)	Idrocarburi (milioni di boe)	Petrolio e condensati (milioni di barili)	Gas naturale (milioni di metri cubi)	Idrocarburi (milioni di boe)
	2017			2016			2015		
Italia	215	32.003	422	176	27.648	354	228	36.905	465
<i>Sviluppate</i>	169	27.962	350	132	23.925	287	171	29.757	362
<i>Non sviluppate</i>	46	4.041	72	44	3.723	67	57	7.148	103
Resto d'Europa	360	25.390	525	264	24.889	426	305	29.594	495
<i>Sviluppate</i>	219	21.829	360	228	22.674	374	237	26.034	404
<i>Non sviluppate</i>	141	3.561	165	36	2.215	52	68	3.560	91
Africa Settentrionale	476	89.071	1.052	454	105.872	1.139	821	135.881	1.694
<i>Sviluppate</i>	306	34.913	532	287	49.054	605	542	72.668	1.010
<i>Non sviluppate</i>	170	54.158	520	167	56.818	534	279	63.213	684
Egitto	280	123.210	1.078	281	156.316	1.293			
<i>Sviluppate</i>	203	40.228	463	205	22.630	352			
<i>Non sviluppate</i>	77	82.982	615	76	133.686	941			
Africa Sub-Sahariana	764	103.629	1.436	809	78.369	1.317	787	76.856	1.282
<i>Sviluppate</i>	546	47.949	856	507	46.769	809	511	39.367	764
<i>Non sviluppate</i>	218	55.680	580	302	31.600	508	276	37.489	518
Kazakhstan	766	59.697	1.150	767	70.349	1.221	771	66.649	1.198
<i>Sviluppate</i>	547	53.179	891	556	63.391	966	355	51.832	689
<i>Non sviluppate</i>	219	6.518	259	211	6.958	255	416	14.817	509
Resto dell'Asia	232	30.133	427	307	28.395	491	262	24.864	422
<i>Sviluppate</i>	81	24.376	238	124	7.911	175	126	5.225	159
<i>Non sviluppate</i>	151	5.757	189	183	20.484	316	136	19.639	263
America	162	6.370	203	163	9.993	227	189	12.419	269
<i>Sviluppate</i>	144	4.842	176	143	9.580	205	149	10.549	217
<i>Non sviluppate</i>	18	1.528	27	20	413	22	40	1.870	52
Australia e Oceania	7	20.054	137	9	20.964	145	9	21.793	150
<i>Sviluppate</i>	5	14.709	101	8	15.822	111	9	16.562	115
<i>Non sviluppate</i>	2	5.345	36	1	5.142	34		5.231	35
Totale società consolidate	3.262	489.557	6.430	3.230	522.795	6.613	3.372	404.961	5.975
<i>Sviluppate</i>	2.220	269.987	3.967	2.190	261.756	3.884	2.100	251.994	3.720
<i>Non sviluppate</i>	1.042	219.570	2.463	1.040	261.039	2.729	1.272	152.967	2.255
Società in joint venture e collegate									
Africa Settentrionale	12	371	14	13	414	14	13	363	14
<i>Sviluppate</i>	12	371	14	13	414	14	13	363	14
<i>Non sviluppate</i>									
Africa Sub-Sahariana	12	9.879	75	15	10.421	82	16	10.967	87
<i>Sviluppate</i>	6	2.348	20	8	2.927	26	6	2.376	22
<i>Non sviluppate</i>	6	7.531	55	7	7.494	56	10	8.591	65
Resto dell'Asia		41	1		149	2		359	4
<i>Sviluppate</i>		41	1		149	2		260	2
<i>Non sviluppate</i>								99	2
America	136	51.505	470	140	98.633	779	158	101.399	810
<i>Sviluppate</i>	25	51.505	359	22	50.445	349	29	36.691	265
<i>Non sviluppate</i>	111		111	118	48.188	430	129	64.708	545
Totale società in joint venture e collegate	160	61.796	560	168	109.617	877	187	113.088	915
<i>Sviluppate</i>	43	54.265	394	43	53.935	391	48	39.690	303
<i>Non sviluppate</i>	117	7.531	166	125	55.682	486	139	73.398	612
Totale riserve certe	3.422	551.353	6.990	3.398	632.412	7.490	3.559	518.049	6.890
<i>Sviluppate</i>	2.263	324.252	4.361	2.233	315.691	4.275	2.148	291.684	4.023
<i>Non sviluppate</i>	1.159	227.101	2.629	1.165	316.721	3.215	1.411	226.365	2.867

PRODUZIONE

Nel 2017 la produzione di idrocarburi è stata record a 1,816 milioni di boe/giorno nell'anno, +3,2%. La performance riflette gli avvisi di nuovi giacimenti e il ramp-up dei progetti del 2016 in particolare in Angola, Egitto, Ghana, Indonesia, Kazakhstan nonché il restart di alcuni campi in Libia grazie alle migliori condizioni di sicurezza. Tali fattori sono stati parzialmente compensati dai tagli produttivi OPEC, dai minori entitlements nei PSA per l'effetto prezzo, dalle fermate programmate e non, in Norvegia, Regno Unito e nel Golfo del Messico nonché dal declino di giacimenti maturi. Escludendo l'effetto prezzo nei contratti PSA e i tagli OPEC (complessivamente 35 mila boe/giorno), la produzione è in crescita del 5,3%. La quota di produzione estera è stata del 93% (92% nel 2016).

La produzione di petrolio è stata di 852 mila barili/giorno, in riduzione di 26 mila barili/giorno, pari al 3%, rispetto al 2016. L'effetto prezzo, i tagli OPEC e le fermate in Norvegia, Regno Unito e nel Golfo del Messico sono stati parzialmente compensati dagli start-up e

ramp-up del periodo, in particolare in Angola, Ghana e Kazakhstan, nonché dalle maggiori produzioni in Libia.

La produzione di gas naturale è stata di 149 milioni di metri cubi/giorno con una crescita di 13 milioni di metri cubi/giorno, pari al 9,6% rispetto al 2016. Gli start-up e ramp-up produttivi in particolare in Indonesia ed Egitto e la crescita produttiva in Libia sono stati parzialmente compensati dalle fermate produttive, dal declino di giacimenti maturi e dall'effetto prezzo.

La produzione venduta di idrocarburi è stata di 622,3 milioni di boe. La differenza di 40,4 milioni di boe rispetto alla produzione di 662,7 milioni di boe è dovuta essenzialmente ai volumi di gas destinati all'autoconsumo (35,2 milioni di boe), alla variazione delle rimanenze e altri fattori. La produzione venduta di petrolio e condensati (308,3 milioni di barili) è stata destinata per circa il 70% ai settori mid-downstream. La produzione venduta di gas naturale (48,5 miliardi di metri cubi) è stata destinata per circa il 20% al settore Gas & Power.

Produzione annuale di idrocarburi^{(a)(b)}

	2017			2016			2015		
	Petrolio e condensati (milioni di barili)	Gas naturale (miliardi di metri cubi)	Idrocarburi (milioni di boe)	Petrolio e condensati (milioni di barili)	Gas naturale (miliardi di metri cubi)	Idrocarburi (milioni di boe)	Petrolio e condensati (milioni di barili)	Gas naturale (miliardi di metri cubi)	Idrocarburi (milioni di boe)
Società consolidate									
Italia	19	4,6	49	17	4,9	49	25	5,6	62
Resto d'Europa	37	4,9	69	40	5,2	73	31	5,7	68
Africa Settentrionale	58	18,1	175	60	16,5	167	63	16,8	171
Egitto	26	8,9	84	28	6,2	68	35	5,3	69
Africa Sub-Sahariana	90	4,6	119	91	4,8	122	93	4,8	124
Kazakhstan	30	2,7	48	24	2,6	41	20	2,3	35
Resto dell'Asia	20	3,6	43	28	2,5	45	28	3,0	47
America	23	2,0	36	25	2,7	43	28	2,7	45
Australia e Oceania	1	1,1	8	1	1,2	8	2	1,2	9
	304	50,5	631	314	46,6	616	325	47,4	630
Società in joint venture e collegate									
Africa Settentrionale	1	0,1	1	1	0,1	2	1		1
Africa Sub-Sahariana	1	0,9	8		0,3	2			
Resto dell'Asia	1	0,1	1	1	0,2	2	1	0,3	2
America	4	2,8	22	5	2,6	22	4	0,7	9
	7	3,9	32	7	3,2	28	6	1,0	12
Totale	311	54,4	663	321	49,8	644	331	48,4	642

(a) Include la quota Eni della produzione delle società collegate e joint venture valutate con il metodo del patrimonio netto.

(b) Comprende la quota di gas naturale utilizzata come autoconsumo (35,2, 32,1 e 26,4 milioni di boe, rispettivamente nel 2017, 2016 e 2015).

Produzione giornaliera di idrocarburi^{(a)(b)}

Società consolidate	2017			2016			2015		
	Petrolio e condensati (migliaia di barili/g)	Gas naturale (milioni di metri cubi/g)	Idrocarburi (migliaia di boe/g)	Petrolio e condensati (migliaia di barili/g)	Gas naturale (milioni di metri cubi/g)	Idrocarburi (migliaia di boe/g)	Petrolio e condensati (migliaia di barili/g)	Gas naturale (milioni di metri cubi/g)	Idrocarburi (migliaia di boe/g)
Italia	53	12,5	134	47	13,3	133	69	15,5	169
Resto d'Europa	102	13,5	189	109	14,1	201	85	15,6	185
Croazia		0,5	3		0,7	5		0,6	4
Norvegia	81	7,5	129	86	7,3	133	57	7,5	105
Regno Unito	21	5,5	57	23	6,1	63	28	7,5	76
Africa Settentrionale	158	49,6	479	165	45,2	458	172	46,1	469
Algeria	68	3,3	90	77	3,3	98	79	2,7	96
Libia	87	46,0	384	84	41,5	353	89	43,0	365
Tunisia	3	0,3	5	4	0,4	7	4	0,4	8
Egitto	72	24,4	230	76	16,9	185	96	14,4	189
Africa Sub-Sahariana	247	12,6	327	247	13,2	333	256	13,3	341
Angola	119	1,3	126	108	1,4	118	96	0,9	101
Congo	63	3,2	83	71	4,2	98	78	3,9	103
Ghana	8	0,1	9						
Nigeria	57	8,0	109	68	7,6	117	82	8,5	137
Kazakhstan	83	7,5	132	65	7,2	111	56	6,2	95
Resto dell'Asia	53	9,8	116	78	7,0	123	77	8,2	130
Cina	2		2	2		2	3		3
India								0,1	1
Indonesia	3	5,3	38	3	1,4	12	2	1,5	12
Iran							22		22
Iraq	40	0,6	43	64	0,5	67	40		40
Pakistan		3,7	24		4,9	32		6,4	41
Turkmenistan	8	0,2	9	9	0,2	10	10	0,2	11
America	63	5,5	99	69	7,3	116	75	7,3	122
Ecuador	12		12	10		10	11		11
Stati Uniti	51	3,9	77	59	5,3	93	64	5,3	98
Trinidad e Tobago		1,6	10		2,0	13		2,0	13
Australia e Oceania	2	3,0	22	3	3,2	24	5	3,2	26
Australia	2	3,0	22	3	3,2	24	5	3,2	26
	833	138,4	1.728	859	127,4	1.684	891	129,8	1.726
Società in joint venture e collegate									
Angola	3	2,5	20	1	0,8	6			
Indonesia	1	0,3	3	1	0,6	4	1	0,7	5
Tunisia	3	0,1	4	3	0,1	4	4	0,2	4
Venezuela	12	7,7	61	14	7,2	61	12	1,9	25
	19	10,6	88	19	8,7	75	17	2,8	34
Totale	852	149,0	1.816	878	136,1	1.759	908	132,6	1.760

(a) Include la quota Eni della produzione delle società collegate e joint venture valutate con il metodo del patrimonio netto.

(b) Comprende la quota di gas naturale utilizzata come autoconsumo (14,9, 13,5 e 11,2 milioni di metri cubi/giorno, rispettivamente nel 2017, 2016 e 2015).

POZZI PRODUTTIVI

Nel 2017 i pozzi dedicati alla produzione di idrocarburi sono 9.147 (3.725,5 in quota Eni). In particolare i pozzi produttivi di petrolio sono pari a 6.492 (2.520,3 in quota Eni); i pozzi in produzione di gas naturale sono pari a 2.655 (1.205,2 in quota Eni).

Nella tabella seguente sono riportati il numero dei pozzi in produzione, come previsto dalle disposizioni del FASB Extractive Activities - oil&gas (Topic 932).

Pozzi produttivi^(a)

	(numero)	2017			
		Petrolio		Gas naturale	
		totali	in quota Eni	totali	in quota Eni
Italia		231,0	184,7	573,0	495,7
Resto d'Europa		378,0	65,0	177,0	92,2
Africa Settentrionale		687,0	284,5	90,0	48,9
Egitto		1.186,0	729,4	139,0	46,8
Africa Sub-Sahariana		2.786,0	585,7	330,0	29,1
Kazakhstan		205,0	55,6		
Resto dell'Asia		739,0	477,5	1.032,0	402,0
America		273,0	134,1	296,0	86,7
Australia e Oceania		7,0	3,8	18,0	3,8
		6.492,0	2.520,3	2.655,0	1.205,2

(a) Include 1.960 (716,2 in quota Eni) pozzi dove insistono più completamenti sullo stesso foro (pozzi a completamento multiplo). L'attività perforativa a completamento multiplo consente di produrre temporaneamente da diverse formazioni di idrocarburi mineralizzate a petrolio e gas attraverso un unico pozzo.

ATTIVITÀ DI DRILLING

ESPLORAZIONE

Nel 2017 sono stati ultimati 25 nuovi pozzi esplorativi (15,9 in quota Eni), a fronte dei 16 nuovi pozzi esplorativi (10,2 in quota Eni) del 2016 e dei 29 nuovi pozzi esplorativi (19,1 in quota Eni) del 2015. Nelle tabelle seguenti sono riportati il numero dei pozzi esplorativi classificati di successo commerciale, sterili e in progress come

previsto dalle disposizioni del FASB Extractive Activities - oil&gas (Topic 932).

Il coefficiente di successo commerciale per l'intero portafoglio pozzi è stato del 60% (52% in quota Eni), a fronte del 50% (50% in quota Eni) del 2016 e del 16,7% (25,1% in quota Eni) del 2015.

Perforazione esplorativa

	(numero)	Pozzi completati ^(a)						Pozzi in progress ^(b)	
		2017		2016		2015		2017	
		successo commerciale	sterili ^(c)	successo commerciale	sterili ^(c)	successo commerciale	sterili ^(c)	totale	in quota Eni
Italia							4,0	2,3	
Resto d'Europa		1,2	1,3	0,1	0,4		9,0	2,5	
Africa Settentrionale		0,5		0,5	1,0		7,0	6,5	
Egitto		2,5	5,4	5,5	0,8	3,3	7,0	4,9	
Africa Sub-Sahariana		2,9	0,3	0,1	1,1	0,6	28,0	14,1	
Kazakhstan							6,0	1,1	
Resto dell'Asia					0,9		11,0	5,0	
America		0,5			1,0	1,0	5,0	4,5	
Australia e Oceania							1,0	0,3	
		7,6	7,0	6,2	6,2	4,9	78,0	41,2	

(a) Numero di pozzi in quota Eni.

(b) Includono i pozzi temporaneamente sospesi e in attesa di valutazione.

(c) Un pozzo sterile è un pozzo esplorativo o di sviluppo dal quale non è possibile produrre una quantità sufficiente di petrolio o gas naturale tale da giustificare il completamento.

SVILUPPO

Nel 2017 sono stati ultimati 178 nuovi pozzi di sviluppo (90,7 in quota Eni) a fronte dei 296 nuovi pozzi di sviluppo (118,7 in quota Eni) del 2016 e dei 335 (132,4 in quota Eni) del 2015.

La riduzione del numero di pozzi di sviluppo rispetto al 2016 riflette la finalizzazione delle attività in alcuni grandi progetti avviati in produzione nel corso del 2017.

È attualmente in corso la perforazione di 49 pozzi di sviluppo (22,9 in quota Eni).

Nelle tabelle seguenti sono riportati il numero dei pozzi di sviluppo classificati come produttivi, sterili, in progress e i pozzi in produzione, come previsto dalle disposizioni del FASB Extractive Activities -oil&gas (Topic 932).

Perforazione di sviluppo

(numero)	Pozzi completati ^(a)						Pozzi in progress	
	2017		2016		2015		2017	
	produttivi	sterili ^(b)	produttivi	sterili ^(b)	produttivi	sterili ^(b)	totale	in quota Eni
Italia	2,6		4,0		6,0		1,0	1,0
Resto d'Europa	2,7	0,2	5,6		10,2	0,1	5,0	0,8
Africa Settentrionale	5,1		6,2	0,7	4,5		10,0	5,5
Egitto	49,7	2,3	32,4	0,5	26,0	2,8	10,0	5,4
Africa Sub-Sahariana	8,6		21,2	0,2	22,0	2,5	21,0	9,6
Kazakhstan	1,2		4,6		4,7		2,0	0,6
Resto dell'Asia	15,0	0,2	31,6	0,5	29,7	5,9		
America	3,1		9,9	1,3	17,4	0,1		
Australia e Oceania					0,5			
	88,0	2,7	115,5	3,2	121,0	11,4	49,0	22,9

(a) Numero di pozzi in quota Eni.

(b) Un pozzo sterile è un pozzo esplorativo o di sviluppo dal quale non è possibile produrre una quantità sufficiente di petrolio o gas naturale tale da giustificarne il completamento.

SUPERFICIE

Nel 2017 Eni ha condotto operazioni in 46 Paesi dei cinque continenti. Al 31 dicembre 2017 il portafoglio minerario di Eni consiste in 756 titoli (in esclusiva o in compartecipazione) per l'esplorazione e lo sviluppo con una superficie totale di 414.918 chilometri quadrati in quota Eni (323.896 chilometri quadrati in quota Eni al 31 dicembre 2016). La superficie sviluppata è di 31.038 chilometri quadrati e la superficie non sviluppata è di 383.880 chilometri quadrati in quota Eni.

Nel 2017 le principali variazioni derivano: (i) dall'acquisto di nuovi titoli principalmente in Cipro, Costa d'Avorio, Kazakhstan, Maroc-

co, Messico ed Oman per una superficie di circa 97.200 chilometri quadrati; (ii) dal rilascio di licenze principalmente in Kenya, Pakistan, Ucraina, Norvegia, Regno Unito, Egitto e Stati Uniti per circa 6.700 chilometri quadrati; (iii) dall'incremento di superficie netta per variazioni di quota principalmente in Kenya e Australia, per circa 6.800 chilometri quadrati; e (iv) dalla riduzione di superficie netta per rilascio parziale in Indonesia, Gabon, Egitto e Pakistan e per variazioni di quota principalmente in Mozambico ed Egitto, per circa 6.300 chilometri quadrati.

Principali aree sviluppate e non sviluppate

	31 dicembre 2016	31 dicembre 2017						
	Totale Sup. netta ^(a)	Numero titoli	Sup. lorda sviluppata ^{(a)(b)}	Sup. lorda non sviluppata ^(a)	Totale Sup. lorda ^(a)	Sup. netta sviluppata ^{(a)(b)}	Sup. netta non sviluppata ^(a)	Totale Sup. netta ^(a)
EUROPA	45.380	280	15.232	59.373	74.605	10.414	40.792	51.206
Italia	16.767	144	10.011	10.321	20.332	8.351	8.029	16.380
Resto d'Europa	28.613	136	5.221	49.052	54.273	2.063	32.763	34.826
Cipro	10.018	6		23.858	23.858		17.967	17.967
Croazia	987	2	1.975		1.975	987		987
Groenlandia	1.909	2		4.890	4.890		1.909	1.909
Montenegro	614	1		1.228	1.228		614	614
Norvegia	2.608	54	2.337	4.403	6.740	462	1.655	2.117
Portogallo	3.182	3		4.547	4.547		3.182	3.182
Regno Unito	6.328	60	909	5.298	6.207	614	5.191	5.805
Altri Paesi	2.967	8		4.828	4.828		2.245	2.245
AFRICA	152.676	264	46.319	260.611	306.930	11.723	150.258	161.981
Africa Settentrionale	18.727	65	8.735	38.707	47.442	3.626	22.171	25.797
Algeria	1.179	42	3.172	187	3.359	1.110	31	1.141
Libia	13.294	11	1.963	24.673	26.636	958	12.336	13.294
Marocco	2.696	2		13.847	13.847		9.804	9.804
Tunisia	1.558	10	3.600		3.600	1.558		1.558
Egitto	10.665	54	5.692	19.683	25.375	2.131	7.061	9.192
Africa Sub-Sahariana	123.284	145	31.892	202.221	234.113	5.966	121.026	126.992
Angola	4.367	58	8.098	12.953	21.051	1.027	3.340	4.367
Congo	1.168	25	1.430	1.320	2.750	843	628	1.471
Costa d'Avorio	286	3		4.010	4.010		2.905	2.905
Gabon	6.217	4		5.283	5.283		5.283	5.283
Ghana	579	3	226	1.127	1.353	100	479	579
Kenya	41.173	6		50.677	50.677		43.948	43.948
Liberia	585	1		2.341	2.341		585	585
Mozambico	1.956	6		3.911	3.911		978	978
Nigeria	7.370	34	22.138	8.631	30.769	3.996	3.374	7.370
Sud Africa	26.279	1		65.505	65.505		26.202	26.202
Altri Paesi	33.304	4		46.463	46.463		33.304	33.304
ASIA	109.761	60	14.560	286.866	301.426	5.058	178.971	184.029
Kazakhstan	869	7	2.391	3.890	6.281	442	1.101	1.543
Resto dell'Asia	108.892	53	12.169	282.976	295.145	4.616	177.870	182.486
Cina	7.069	8	77	7.141	7.218	13	7.141	7.154
India	5.244	1		13.110	13.110		5.244	5.244
Indonesia	25.181	14	4.949	26.892	31.841	1.990	20.899	22.889
Iraq	446	1	1.074		1.074	446		446
Myanmar	13.558	4		24.080	24.080		13.558	13.558
Oman		1		90.760	90.760		77.146	77.146
Pakistan	8.746	13	5.869	11.486	17.355	1.987	5.414	7.401
Russia	20.862	3		62.592	62.592		20.862	20.862
Timor Leste	1.230	1		1.538	1.538		1.230	1.230
Turkmenistan	180	1	200		200	180		180
Vietnam	23.132	5		30.777	30.777		23.132	23.132
Altri Paesi	3.244	1		14.600	14.600		3.244	3.244
AMERICA	5.696	139	4.854	9.626	14.480	3.134	3.507	6.641
Ecuador	1.985	1	1.985		1.985	1.985		1.985
Messico	67	6		1.657	1.657		1.146	1.146
Stati Uniti	1.186	117	1.226	879	2.105	586	466	1.052
Trinidad e Tobago	66	1	382		382	66		66
Venezuela	1.066	6	1.261	1.543	2.804	497	569	1.066
Altri Paesi	1.326	8		5.547	5.547		1.326	1.326
AUSTRALIA E OCEANIA	10.383	13	1.140	15.567	16.707	709	10.352	11.061
Australia	10.383	13	1.140	15.567	16.707	709	10.352	11.061
Totale	323.896	756	82.105	632.043	714.148	31.038	383.880	414.918

(a) Chilometri quadrati.

(b) La superficie sviluppata si riferisce a quei titoli per i quali almeno una porzione dell'area è in produzione o contiene riserve certe sviluppate.

PRINCIPALI INIZIATIVE DI ESPLORAZIONE E DI SVILUPPO

ITALIA

Il 18 luglio 2017 Eni ha riavviato l'attività petrolifera presso il Centro Olio Val d'Agri ("COVA") avendo ricevuto le necessarie autorizzazioni da parte della Regione Basilicata, una volta completati gli accertamenti e le verifiche che hanno confermato l'integrità dell'impianto e la presenza delle condizioni di sicurezza. L'interruzione dell'attività del COVA avveniva il 18 aprile 2017. Maggiori informazioni sono fornite nella nota al Bilancio consolidato n. 38 "Garanzie, impegni e rischi".

Nel corso dell'anno sono stati completati 10 dei 35 progetti avviati nell'ambito dell'Addendum 2014 al protocollo di accordo con la Regione Basilicata, con iniziative di natura ambientale, sociale nonché programmi per lo sviluppo sostenibile. Inoltre sono stati avviati progetti di Alternanza Scuola-Lavoro e di Apprendistato di Primo Livello. Proseguono gli impegni definiti dall'Accordo Gas per l'erogazione di un contributo a sostegno della spesa per il consumo di gas nei Comuni della Val d'Agri e per programmi di efficientamento energetico.

Nell'offshore Adriatico le iniziative di sviluppo hanno riguardato: (i) la manutenzione e l'ottimizzazione della produzione principalmente nei campi di Barbara e Porto Garibaldi-Agostino; (ii) l'avvio del progetto Poseidon, realizzato in collaborazione con Enti e Istituti scientifici nazionali, con l'obiettivo di convertire alcune piattaforme in stazioni scientifiche per lo studio dell'ambiente marino; e (iii) nell'ambito degli accordi con il comune di Ravenna, sono proseguite le attività dei progetti di tutela ambientale ed iniziative di formazione a supporto dell'occupazione giovanile attraverso l'avvio di programmi di Alternanza Scuola-Lavoro e di Apprendistato di Primo Livello.

Nell'ambito del Protocollo d'Intesa per l'area di Gela, firmato nel novembre 2014 presso il Ministero dello Sviluppo Economico, proseguono le attività per lo sviluppo dei giacimenti offshore Argo e Cassiopea. È stato presentato alle competenti autorità un progetto di ottimizzazione delle attività con l'obiettivo di minimizzare l'impatto ambientale. L'ottimizzazione del piano di sviluppo prevede importanti sinergie con la Raffineria di Gela attraverso il recupero di alcune aree già bonificate per la realizzazione degli impianti di trattamento del gas. Le attività programmate sono in attesa di autorizzazione da parte delle competenti autorità. Inoltre nell'ambito delle iniziative di sviluppo sostenibile previste dal Protocollo d'Intesa in accordo con il comune di Gela e la Regione Sicilia sono: (i) stati firmati accordi attuativi per la riqualifica del territorio e il rilancio delle attività economiche; e (ii) proseguiti i progetti di Alternanza Scuola-Lavoro, di Apprendistato di Primo Livello, le iniziative contro la dispersione scolastica e borse di studio universitarie.

RESTO D'EUROPA

Norvegia L'attività esplorativa ha avuto esito positivo: (i) con la scoperta Cape Vulture a gas e olio nelle licenze PL128/128D (Eni 11,5%) nel Mare di Norvegia, in prossimità degli impianti in produzione del giacimento Norne (Eni 6,9%). La scoperta è stimata in circa 130 milioni di boe in posto; e (ii) con la scoperta Kayak nella licenza PL532 (Eni 30%) nel Mare di Barents, mineralizzata a olio. Quest'ultimo pozzo si trova in prossimità dell'area in sviluppo denominata Johan Castberg sempre nella medesima licenza. La stima preliminare delle dimensioni della scoperta Kayak sono di 220 milioni di boe in posto.

Le recenti scoperte rappresentano un altro importante risultato della strategia near-field che permette, in caso di successo, la veloce messa in produzione delle riserve grazie alle sinergie con le infrastrutture produttive.

È stata raggiunta la Final Investment Decision (FID) del progetto di sviluppo del giacimento Johan Castberg (Eni 30%) nel Mare di Barents. L'area è stimata contenere circa 450-650 milioni di boe di risorse recuperabili. Lo start-up è previsto nel 2022.

Le attività di sviluppo hanno riguardato principalmente: (i) la perforazione e successiva messa in produzione di due nuovi pozzi iniettori e di un pozzo produttore nel giacimento di Goliat (Eni 65%, operatore); e (ii) attività di infilling a sostegno della produzione nei giacimenti Ekofisk e Eldfisk (Eni 12,39%) nel Mare del Nord e Heidrun (Eni 5,17%), Asgard (Eni 14,82%) e Norne nel Mare Norvegese.

AFRICA SETTENTRIONALE

Algeria Nel giugno 2017 è stato firmato l'accordo di estensione contrattuale per 15 anni dei giacimenti del Blocco 403 (Eni 50%). L'accordo prevede la possibilità di sviluppo del potenziale gas dell'area anche attraverso l'utilizzo delle facility di trattamento del progetto MLE del Blocco 405b (Eni 75%). Inoltre è prevista la possibilità di estensione contrattuale per ulteriori 10 anni. L'accordo ha ricevuto tutte le necessarie autorizzazioni previste dal Paese.

Nel dicembre 2017 Eni e la compagnia di stato Sonatrach hanno firmato un Memorandum d'Intesa nello sviluppo di progetti nel settore delle rinnovabili. In particolare l'accordo prevede la realizzazione e studi di fattibilità di unità di produzione di energia solare in aree produttive operate dalla stessa compagnia di stato. L'accordo conferma l'impegno Eni di promuovere lo sviluppo sostenibile nei Paesi in cui opera nell'ambito della strategia di transizione energetica che include l'utilizzo sempre maggiore di energia da fonti rinnovabili. Inoltre nel corso dell'anno sono state avviate le attività per la realizzazione di un impianto fotovoltaico di 10 Megawatt per la fornitura di energia elettrica al giacimento di Bir Rebaa Nord, nel Blocco 403, così come previsto dagli accordi definiti.

Le attività di sviluppo hanno riguardato: (i) attività di infilling e ottimizzazione della produzione dei campi di Zea nei Blocchi 403 a/d (Eni dal 55% al 100%) e ROD e SF/SFNE nei Blocchi 401a/402a (Eni 55%); (ii) attività di workover sui giacimenti BRN, BRW e BRWS nel Blocco 403 e HBNS, HBNN e Ourhoud nel Blocco 404 (Eni 12,25%); (iii) nel Blocco 405b, il completamento dell'impianto di trattamento, con capacità pari a 32 mila barili/giorno, del progetto CAFC olio, il proseguimento delle attività di drilling pianificate nell'area nonché attività di infilling sul progetto MLE; e (iv) il proseguimento dello sviluppo del campo di El Merk nel Blocco 208 (Eni 12,25%), con la perforazione di pozzi produttori e di water injection.

Libia L'attività esplorativa ha avuto esito positivo nell'area contrattuale D (Eni 50%) con una nuova scoperta a gas e condensati. La scoperta è situata in prossimità dei campi in produzione di Bourj (Eni 50%) e di Bahr Essalam (Eni 50%). Il successo esplorativo rientra nella strategia Eni di esplorazione near-field che, in caso di successo, permette di sfruttare le sinergie con le infrastrutture produttive esistenti riducendo il tempo di messa in produzione della scoperta e permettendo di fornire nuova produzione di gas destinata al mercato locale e all'export. Nell'aprile 2017, le Autorità del Paese hanno esteso il periodo esplorativo della licenza fino al 2019.

Le attività di sviluppo hanno riguardato: (i) l'installazione, il commissioning e l'avvio produttivo di una nuova FSO nel giacimento di Bourj; (ii) la seconda fase di sviluppo del giacimento Bahr Essalam. Sono state avviate le attività di installazione delle facility offshore e il completamento dei pozzi. Lo schema di sviluppo prevede la perforazione e il completamen-

to di dieci pozzi produttivi. Lo start-up è previsto nel corso del 2018; e (iii) la perforazione e allacciamento di due ulteriori pozzi produttivi nel giacimento Wafa (Eni 50%). Sono in corso le attività di upgrading della capacità di compressione di Wafa per sostenere la produzione di gas naturale con completamento previsto nel 2018.

Nel marzo 2017 è stato firmato un Memorandum of Understanding per la realizzazione di interventi nell'ambito della salute ed educazione nelle comunità locali. In particolare sono stati definiti i primi due programmi di intervento: (i) ristrutturazione della clinica presso l'area di Jalo; e (ii) la realizzazione di una pipeline per l'impianto di desalinizzazione per fornire acqua potabile alle comunità dell'area. Inoltre Eni è impegnata in altri programmi a supporto delle comunità del Paese con: (i) iniziative in ambito sanitario e di accesso all'acqua e all'energia nelle aree produttive di Bu Attifel ed El Feel; e (ii) programmi di formazione in ambito medico e nel settore oil&gas.

EGITTO

L'attività esplorativa ha avuto esito positivo con i pozzi near-field di Meleiha South 1X, Aman East 1X e Karnak Deep 1X mineralizzati a olio, nella concessione Meleiha (Eni 76%). Le scoperte sono state collegate alle facility produttive presenti nell'area.

Nell'ambito della strategia Eni di Dual Exploration che consente di perseguire contemporaneamente al rapido sviluppo delle riserve scoperte, la loro parziale diluizione al fine di anticiparne la monetizzazione del valore, è stata completata, con l'approvazione del governo egiziano, la cessione di una quota complessiva del 40% di Zohr nel blocco offshore di Shorouk. In particolare gli accordi di cessione hanno riguardato: (i) una quota del 10% a BP, per un ammontare pari a \$375 milioni e il rimborso pro-quota degli investimenti sostenuti per circa \$150 milioni; e (ii) una quota del 30% a Rosneft, per un ammontare di \$1.125 milioni e il rimborso pro-quota degli investimenti sostenuti per circa \$450 milioni. Nel marzo 2018 è stata definita la cessione di un'ulteriore quota del 10% del giacimento Zohr a Mubadala Petroleum, per un ammontare pari a \$934 milioni. Il completamento della transazione è subordinato alla realizzazione di alcune condizioni e di tutte le autorizzazioni previste. Nel dicembre 2017, è stata avviata in meno di 2 anni e mezzo dalla scoperta, un tempo record per questa tipologia di giacimento, la produzione a gas di Zohr (Eni 60%, operatore), attraverso pozzi e facility sottomarine. La produzione è attualmente convogliata tramite sealine al primo treno di trattamento del nuovo impianto onshore con una capacità di circa 10 milioni di metri cubi/giorno. Lo schema di progetto di Zohr prevede la realizzazione di altri 7 treni di trattamento gas che consentiranno il ramp-up della produzione fino a raggiungere il livello di plateau pari a circa 76 milioni di metri cubi/giorno. Proseguono le attività di sviluppo con le attività di drilling con progressivo avvio produttivo dei 20 pozzi pianificati, di cui 6 attualmente completati; e la costruzione delle facility di trattamento. Il giacimento ha un potenziale di oltre 850 miliardi di metri cubi di gas in posto (circa 5,5 miliardi di boe).

Al 31 dicembre 2017 i costi di sviluppo capitalizzati nell'attivo patrimoniale relativi al progetto Zohr ammontano a \$3 miliardi pari a €2,5 miliardi al cambio euro/dollaro al 31 dicembre 2017. Gli investimenti previsti a piano per la fase di ramp-up della produzione di Zohr saranno finanziati con il cash-flow operativo allo scenario del marker Brent di Eni.

Al 31 dicembre 2017 le riserve certe del giacimento Zohr di competenza Eni sono pari a 695 milioni di boe.

Nell'ambito delle iniziative di social responsibility, è stata completata la ristrutturazione della clinica di El Garabaa, nei pressi delle facility produttive onshore di Zohr, e la fornitura di tutte le necessarie attrezzature medico-sanitarie. Nel marzo 2017 è stato firmato con le Autorità locali

un Memorandum of Understanding. L'accordo, che affianca le attività di sviluppo, è finalizzato ad implementare nel corso dei prossimi quattro anni diverse iniziative di supporto socio-economico e sanitario delle comunità locali nell'area di Zohr e Port Said. I programmi, per un valore complessivo di \$20 milioni, saranno completamente finanziati da Eni e dai suoi partner del progetto Zohr. Sono state identificate tre principali aree di intervento: (i) acquacoltura e attività ittiche; (ii) progetti sanitari; e (iii) programmi a supporto dei giovani. Nel 2018 è prevista la costruzione di una clinica e di un centro giovanile nella zona sud-occidentale di Port Said; l'avvio delle attività per un centro di acquacoltura prossimo agli impianti onshore di Zohr.

È stato sanzionato il progetto offshore di sviluppo Baltim South West (Eni 50%, operatore) nel Delta del Nilo che prevede la messa in produzione di 6 pozzi attraverso l'installazione di una piattaforma produttiva e facility di collegamento all'impianto esistente di trattamento gas nell'area di Nooros (Eni 75%).

Le altre attività di sviluppo hanno riguardato: (i) attività di infilling e ottimizzazione della produzione nelle concessioni del Golfo di Suez (Eni 100%), North Port Said (Eni 50%) e Meleiha (Eni 76%); e (ii) lo start-up di tre pozzi aggiuntivi e il completamento della seconda e della terza unità di trattamento del giacimento Nooros, con il conseguimento di un livello produttivo pari a circa 33 milioni di metri cubi/giorno.

AFRICA SUB-SAHARIANA

Angola Nel novembre 2017 è stato firmato con Sonangol un accordo che assegna a Eni il 48% ed il ruolo di operatore del blocco onshore di Cabinda North. Il blocco, in cui Eni partecipava in precedenza con il 15%, si trova in un bacino petrolifero poco esplorato nel nord del Paese, nel quale Eni potrà sfruttare le conoscenze minerarie acquisite dalle attività nelle aree adiacenti nella Repubblica del Congo. In caso di scoperte significative, la messa in produzione sarà facilitata dalla presenza di infrastrutture già esistenti. Inoltre, le due aziende hanno firmato un Memorandum of Understanding per la definizione di progetti congiunti su tutta la catena del valore dell'energia. In particolare sono previsti programmi nel downstream, nell'esplorazione, nella valorizzazione del gas associato e non associato e nel campo delle energie rinnovabili.

Nel febbraio 2017, è stata avviata la produzione del progetto East Hub nel Blocco 15/06 (Eni 36,84%, operatore), in anticipo di 5 mesi rispetto ai piani di sviluppo e con un time-to-market tra i migliori dell'industria. Lo start-up è stato conseguito con il collegamento del campo di Cabaça South East alla FPSO Olombendo. Lo sviluppo, nel rispetto della policy zero flaring e zero water discharge, include pozzi di iniezione acqua e gas. Nel medesimo Blocco è in produzione dalla fine del 2014 anche il progetto West Hub. Nel novembre 2017 è stata firmata l'estensione fino al 2020 dei diritti esplorativi nell'area; questo permetterà ad Eni di sfruttare tutto il potenziale esplorativo near-field in un bacino estremamente prolifico.

Le attività di sviluppo hanno riguardato: (i) il completamento delle attività di progetto del giacimento a olio di Ochigufu, parte del piano di sviluppo del West Hub project nel Blocco 15/06. L'avvio produttivo è stato raggiunto nel marzo 2018, in un anno e mezzo dal conseguimento della FID; (ii) il progetto Vandumbu nel Blocco 15/06, con start-up previsto nel 2019; (iii) la perforazione dei pozzi di sviluppo del progetto in produzione Mafumeira Sul nel Blocco 0 (Eni 9,8%); e (iv) il completamento delle attività di sviluppo del progetto Kizomba Satellite Fase 2 e attività di infilling nel Blocco 15 (Eni 20%).

Eni è inoltre impegnata nell'implementazione di attività a supporto dello sviluppo socio-economico nella regione meridionale del Paese. In particolare, le iniziative in corso, definite insieme al Ministero

dell'Energia e delle Risorse Idriche, al Ministero della Salute e alle comunità locali, hanno riguardato: (i) un progetto integrato per migliorare l'accesso all'energia e all'acqua; (ii) progetti in ambito agricolo nonché programmi e attività di formazione nell'ambito della salute. Infine, Eni supporta il programma finalizzato allo sminamento e riqualifica delle aree rurali, in particolare nelle zone sud del Paese.

Congo Nel 2017 è proseguita la fase esecutiva del progetto in produzione Néné Marine Fase 2A nel blocco Marine XII (Eni 65%, operatore), attraverso: (i) l'installazione e avvio di una nuova piattaforma produttiva; (ii) la realizzazione di una nuova sealine per l'esportazione della produzione verso l'hub di Kitina (Eni 52%, operatore); e (iii) lo start-up di 7 ulteriori pozzi produttivi. Le attività di sviluppo a progetto includono la perforazione di ulteriori pozzi produttivi con start-up previsto nel 2018 e la realizzazione di una nuova sealine di collegamento verso l'hub di Litchendjili nel blocco Marine XII. Il programma di sviluppo dell'area è realizzato con l'obiettivo di raggiungere lo zero routine flaring attraverso la re-iniezione di gas e dell'acqua di produzione in giacimento e l'utilizzo del gas per la produzione dell'energia elettrica. Il completamento delle attività di sviluppo consentirà la valorizzazione del gas associato attraverso la fornitura alla centrale elettrica CEC (Eni 20%).

Nell'aprile 2017 è stata firmata l'estensione del gas sale agreement che regola la fornitura di gas del blocco Marine XII alla centrale elettrica CEC. Il nuovo accordo prevede inoltre la fornitura addizionale di un milione di metri cubi/giorno di gas.

Inoltre Eni è impegnata anche sulla tutela della biodiversità del Paese. In particolare nell'area produttiva di M'Boundi (Eni 83%, operatore), in collaborazione con ONG internazionali, prosegue un programma di salvaguardia della flora e della fauna delle aree adiacenti agli impianti di processo e di produzione.

Sono state avviate le attività della seconda fase del Progetto Integrato Hinda, con l'obiettivo di migliorare le condizioni di vita della popolazione che risiede in prossimità alle aree produttive di M'Boundi, Kouakouala, Zingali e Loufika. Il progetto definito prevede diverse iniziative per incentivare lo sviluppo socio-economico della popolazione attraverso programmi che promuovano la diversificazione economica, l'educazione primaria, l'accesso all'acqua ed interventi in ambito sanitario. Inoltre è stato avviato un progetto per la realizzazione di un centro di formazione e ricerca sulle energie rinnovabili a Oyo, nel nord del Paese.

Ghana È stato avviato in soli 2 anni e mezzo, in anticipo di 3 mesi rispetto al piano di sviluppo e con un time-to-market record, l'Integrated Oil&Gas Development Project, nel blocco Offshore Cape Three Points (OCTP) operato da Eni con una quota del 44,44%. Il progetto mediante l'utilizzo di una FPSO, produrrà fino a 85 mila boe/giorno attraverso 18 pozzi sottomarini. Proseguono le attività di sviluppo, in particolare nel 2017 sono stati completati e collegati tutti i pozzi destinati alla produzione di olio con il raggiungimento del picco produttivo pianificato di 45 mila barili/giorno in anticipo di circa un anno rispetto il piano di sviluppo. Il programma di sviluppo include anche l'invio del gas non associato a un impianto dedicato onshore che lo immetterà nella rete nazionale con una fornitura di circa 5 milioni di metri cubi/giorno. L'avvio è previsto dalla metà del 2018.

L'OCTP è l'unico progetto di sviluppo di gas non associato in acque profonde interamente dedicato al mercato domestico nell'Africa Sub-Sahariana, e garantirà al Ghana 15 anni di forniture affidabili di gas ad un prezzo competitivo, dando un contributo sostanziale all'accesso all'energia e allo sviluppo economico del Paese.

Il progetto è stato sviluppato in conformità ai requisiti più stringenti in materia ambientale, zero gas flaring e re-iniezione dell'acqua prodotta, compresi i Performance Standards on Environmental and Social Sustainability dell'International Finance Corporation (IFC) parte della World Bank Group.

Prosegue l'impegno di Eni nell'implementazione di progetti volti a migliorare le condizioni di vita della popolazione nella regione occidentale del Paese, nei pressi dell'area operativa del progetto OCTP. In particolare le iniziative in corso riguardano: (i) il sostegno al fabbisogno alimentare anche attraverso iniziative di training e progetti specifici finalizzati al ripristino e aumento della produzione agro-zootecnica e alle attività di pesca; (ii) nell'ambito della diversificazione economica, interventi che promuovono attività micro-imprenditoriali e programmi di formazione professionale; (iii) il miglioramento dell'accesso all'acqua potabile e la gestione dei rifiuti; e (iv) la ristrutturazione delle infrastrutture scolastiche primarie di Sanzule. Proseguono le iniziative nell'ambito sanitario, l'ampliamento dell'accesso ai servizi di salute materna e infantile. Sono in corso iniziative per lo sviluppo di impianti di generazione elettrica da fonti rinnovabili, in particolare fotovoltaici.

Mozambico Nel dicembre 2017 Eni ha completato la cessione a ExxonMobil di una partecipazione indiretta del 25% nell'Area 4, nell'offshore del Mozambico, tramite cessione di una quota del 35,7% della società Eni East Africa (EEA). Le condizioni concordate sulla base degli accordi del marzo 2017, prevedono un prezzo di circa \$2,8 miliardi più gli aggiustamenti contrattuali fino alla data del closing, in particolare il rimborso pro-quota degli investimenti sostenuti. A seguito del completamento della transazione, EEA, ridenominata Mozambique Rovuma Venture, è controllata pariteticamente da Eni ed ExxonMobil, ciascuna con il 35,7% di partecipazione azionaria, e da CNPC che detiene il 28,6%. Eni continua a gestire il progetto Coral South FLNG e tutte le operazioni upstream nell'Area 4, mentre ExxonMobil guida la costruzione e la gestione degli impianti di liquefazione di gas naturale a terra. Questo modello operativo consente l'utilizzo delle migliori competenze tecniche sia di Eni sia di ExxonMobil, ognuna delle quali si concentrerà su ambiti distinti e scopi chiaramente definiti pur mantenendo i vantaggi di un progetto completamente integrato.

Le attività di sviluppo di Coral South prevedono la realizzazione di un impianto galleggiante per il trattamento, la liquefazione e lo stoccaggio del gas con una capacità di circa 3,4 milioni di tonnellate all'anno di GNL ("Coral South FLNG"), alimentato da 6 pozzi sottomarini e start-up atteso nella metà del 2022.

Nel corso del 2017 sono state avviate le attività di progetto e sono stati firmati: (i) i contratti per la perforazione, la costruzione, installazione e messa in esercizio delle facility di produzione; (ii) gli accordi con i finanziatori per il project financing per la costruzione, installazione e messa in opera dell'unità galleggiante di liquefazione (FLNG) a copertura del 60% dell'investimento. Nel dicembre 2017 è stato raggiunto il financial close dell'accordo di finanziamento sottoscritto da 15 istituti di credito di primaria importanza e garantito da 5 agenzie di Export Credit; e (iii) gli accordi con il governo mozambicano per la definizione del quadro regolatorio del progetto.

Le altre attività riguardano il programma di sviluppo del progetto Mamba attraverso un piano indipendente ma coordinato con l'operatore dell'Area 1 (Anadarko).

Nella provincia di Cabo Delgado e a Maputo, Eni è impegnata in un vasto programma di attività a favore della popolazione, tra cui programmi di accesso all'energia, accesso all'acqua, salute pubblica, nonché attività di istruzione e formazione.

Nigeria Nel 2017 è stato firmato con la Nigerian National Petroleum Corporation (NNPC) un Memorandum of Understanding che promuove nuove attività in grado di contribuire in misura significativa allo sviluppo economico e sociale del Paese. In particolare l'accordo di cooperazione include: (i) un maggior focus delle attività di esplorazione e sviluppo; (ii) i termini della cooperazione per la ristrutturazione e l'ampliamento della raffineria di Port Harcourt; (iii) l'ampliamento della centrale a ciclo combinato di Okpai con il raddoppio della capacità di generazione elettrica; e (iv) la valutazione di ulteriori progetti per assicurare l'accesso all'energia anche nelle aree più remote del Paese e le possibili applicazioni di nuove tecnologie nel campo delle energie rinnovabili.

Le attività di sviluppo hanno riguardato principalmente: (i) interventi rigless per il mantenimento del profilo produttivo nonché attività di manutenzione e ripristino delle facility danneggiate a seguito di azioni di sabotaggio e bunkering nei blocchi OML 60,61, 62 e 63 (Eni 20%); (ii) il completamento delle attività dei progetti Forcados-Yokri nel blocco OML 43 (Eni 5%) e Gbaran 2A/2B e Associated gas nel blocco OML 28 (Eni 5%) per la fornitura di gas naturale all'impianto di liquefazione di Bonny. In particolare nell'anno è avvenuto il collegamento dei pozzi produttivi e l'upgrading degli impianti di trattamento esistenti.

I progetti per le comunità in Nigeria proseguono con interventi nell'ambito dell'accesso all'energia off-grid, accesso all'acqua, diversificazione economica con il proseguimento del Green River Project, accesso all'educazione primaria, formazione professionale ed assegnazione di borse di studio, nonché interventi di riabilitazione e costruzione di centri di salute e fornitura di materiale medico.

Nel febbraio 2018 è stato firmato con la FAO un accordo di collaborazione per promuovere l'accesso all'acqua pulita e sicura in Nigeria tramite la realizzazione di pozzi alimentati da sistemi fotovoltaici, per uso domestico e per irrigazione.

Eni partecipa con il 10,4% nella società Nigeria LNG Ltd che gestisce l'impianto di liquefazione di gas naturale di Bonny, nella zona orientale del Delta del Niger. L'impianto è in produzione con 6 treni della capacità produttiva di 22 milioni di tonnellate/anno di GNL, corrispondenti a circa 35 miliardi di metri cubi/anno di feed gas. Le forniture di gas all'impianto sono assicurate sulla base di un gas supply agreement dalle produzioni di tre joint-venture SPDC JV, TEPNG JV e della NAOC JV. I volumi trattati dall'impianto nel corso del 2017 sono stati pari a circa 32 miliardi di metri cubi. La produzione di GNL è venduta in base a contratti di lungo termine sui mercati statunitense, asiatico ed europeo attraverso la flotta di metaniere della società Bonny Gas Transport, interamente posseduta dalla Nigeria LNG Ltd.

KAZAKHSTAN

Nel 2017, Eni ha raggiunto una serie di accordi strategici di cooperazione negli ambiti upstream ed energie rinnovabili nel Paese.

Eni e KazMunayGas (KMG) hanno firmato un accordo, perfezionato nel dicembre 2017, che trasferisce a Eni una quota del 50% dei diritti per la ricerca e la produzione di idrocarburi del blocco di Isatay, situato nelle acque kazake del Mar Caspio. Il blocco, che si stima abbia un notevole potenziale di risorse petrolifere, sarà operato da una joint operating company paritetica tra Eni e KMG. Le due società hanno firmato un ulteriore accordo per espandere la cooperazione tecnologica in ambito upstream e valutare potenziali sviluppi congiunti in nuovi progetti. L'accordo prevede inoltre un programma di training tecnico e manageriale per il personale locale.

Eni, KMG e il Comitato kazako di Geologia, insieme ad altri partner, hanno firmato un Memorandum of Understanding con il Ministero dell'Energia della Repubblica del Kazakistan per valutare i termini futuri di cooperazione nel bacino Precaspico Kazako-Russo, dove sono state effettuate numerose scoperte di giacimenti di petrolio di dimensioni considerevoli. Eni e General Electric (GE) hanno siglato un accordo con il Ministero dell'Energia della Repubblica del Kazakistan per promuovere lo sviluppo di progetti di generazione di energia da fonte rinnovabile nel Paese. In particolare Eni e GE coopereranno per valutare la realizzazione di un impianto eolico dalla capacità di circa 50 MW e per identificare ulteriori possibili future iniziative.

Kashagan Prosegue il ramp-up e la stabilizzazione della produzione del giacimento Kashagan (Eni 16,81%). È stata avviata l'iniezione del gas che permetterà, una volta a regime, di raggiungere il target di capacità produttiva di 370 mila barili/giorno.

Continuano le attività per l'incremento della capacità produttiva del giacimento fino ai 450 mila barili/giorno attraverso l'incremento della capacità d'iniezione di gas con la conversione di pozzi da produttori a iniettori e l'upgrading delle attuali facility.

Gli studi per l'ottimizzazione del progetto di iniezione gas CO₂ proseguono. Il progetto prevede l'installazione di un nuovo compressore che consentirà un ulteriore aumento del volume del gas re-iniettato e conseguente ramp-up produttivo.

Nell'ambito degli accordi raggiunti con le Autorità locali, prosegue il programma di formazione professionale di risorse locali nel settore oil&gas, oltre alla realizzazione di infrastrutture a scopo sociale.

Al 31 dicembre 2017 i costi capitalizzati nell'attivo patrimoniale relativi al progetto di Kashagan ammontano a \$9,8 miliardi pari a €8,2 miliardi al cambio euro/dollaro al 31 dicembre 2017, formato dagli investimenti di sviluppo sostenuti a tutto il 2017 (\$7,3 miliardi), dagli oneri finanziari capitalizzati e dall'esborso per l'acquisizione di quote in occasione dell'uscita di altri partner in esercizi precedenti (\$2,5 miliardi).

Al 31 dicembre 2017 le riserve certe del giacimento di competenza Eni sono pari a 620 milioni di boe in lieve aumento rispetto al 2016.

Karachaganak Nell'ambito dei progetti di ampliamento della capacità di trattamento gas degli impianti del giacimento di Karachaganak (Eni 29,25%) è in corso di finalizzazione lo sviluppo dell'ingegneria di dettaglio del progetto Karachaganak Debottlenecking con Final Investment Decision (FID) prevista entro il secondo trimestre 2018. Capacità di re-iniezione addizionale sarà garantita negli anni successivi dall'installazione di facility di re-iniezione di gas che si aggraverà a quelle esistenti.

Prosegue l'impegno di Eni a sostegno delle comunità presso l'area del giacimento di Karachaganak. In particolare continuano gli interventi in ambito di: (i) formazione professionale; e (ii) realizzazione di asili e scuole, manutenzione di ponti e strade, costruzione di centri sportivi.

Inoltre, a seguito della ridefinizione della Sanitary Protection Zone (SPZ) associata allo sviluppo del giacimento ed in conformità alle best practice e standard internazionali, sono state completate le attività di rilocalizzazione degli abitanti dei villaggi di Berezovka e Bestau, avviato nel 2015.

Sono proseguite le attività di monitoraggio su biodiversità ed ecosistemi presso le aree produttive.

Al 31 dicembre 2017 le riserve certe del giacimento di competenza Eni sono pari a 530 milioni di boe, in riduzione di 83 milioni di boe rispetto al 2016, dovuto principalmente alla variazione del marker Brent di riferimento da 42,8 \$/barile nel 2016 a 54,4 \$/barile del 2017.

RESTO DELL'ASIA

Indonesia L'attività esplorativa ha avuto esito positivo con il pozzo di appraisal Merakes 2 che ha confermato l'estensione dell'omonima scoperta a gas nella parte occidentale del Blocco East Sepinggan (Eni 85%, operatore). La vicinanza della scoperta al progetto operato di Jangkrik (Eni 55%) permetterà di sfruttare le sinergie, di ridurre i costi e le tempistiche di esecuzione del piano di sviluppo sottomarino e rappresenta un ulteriore successo della strategia Eni di esplorazione e appraisal near-field. È stata avviata, in anticipo rispetto a quanto previsto, la produzione a gas del progetto Jangkrik nel blocco Muara Bakau. La produzione, assicurata da dieci pozzi sottomarini collegati all'Unità Galleggiante di Produzione (FPU), ha raggiunto 18 milioni di metri cubi/giorno, equivalenti a 120 mila boe/giorno. Il gas prodotto, dopo essere stato trattato dalla FPU, viene spedito tramite pipeline all'impianto onshore connesso al sistema di trasporto di East Kalimantan per poi raggiungere l'impianto di liquefazione di Bontang. Il gas prodotto è venduto con contratti di lungo termine, sia alla compagnia di stato indonesiana Pertamina sia alla stessa Eni che lo commercializzerà nel mercato asiatico anche sulla base dell'accordo raggiunto con la società statale Pakistan LNG per la fornitura di oltre 11 milioni di tonnellate di GNL per 15 anni.

Sono in corso diversi progetti ed iniziative sui temi di protezione ambientale e di sviluppo sanitario e scolastico per le comunità locali nelle aree operative del Kalimantan orientale, di Papua e del Nord Sumatra.

AMERICA

Messico L'attività esplorativa ha avuto esito positivo nell'Area 1 (Eni 100%, operatore) con la perforazione: (i) dei pozzi di appraisal Amoca-2 e Amoca-3 mineralizzati a olio; (ii) del primo pozzo di delineazione della scoperta di Miztón mineralizzato a olio; e (iii) del pozzo appraisal Tecocalli 2 mineralizzato a olio. I successi esplorativi e la revisione dei modelli di reservoir dei campi di Amoca e Miztón hanno consentito di incrementare le risorse complessive del blocco a 2 miliardi di boe in posto, dei quali circa il 90% a olio. Eni ha presentato alle competenti Autorità del Paese, il

piano per lo sviluppo delle tre scoperte presenti nell'Area 1. Lo start-up della produzione è previsto nel 2019.

Nel giugno 2017 Eni si è aggiudicata l'operatorship del Blocco 10 (Eni 100%), Blocco 14 (Eni 60%) e Blocco 7 (Eni 45%) nel bacino di Sureste. Inoltre, nel febbraio 2018 Eni si è aggiudicata la quota del 65% e l'operatorship del Blocco 24. I nuovi blocchi sono vicini all'Area 1 e permetteranno, in caso di successo esplorativo, sinergie operative nell'attività di sviluppo. Nel marzo 2018 Eni si è aggiudicata l'operatorship del Blocco 28 (Eni 75%) nel bacino della Cuenca Salina, nell'offshore del Messico. L'assegnazione è soggetta all'approvazione delle autorità.

Stati Uniti Nel 2017 è stata presa la FID del progetto Lucius Subsequent Development (Eni 8,5%). Le attività di sviluppo prevedono la perforazione e il completamento di tre pozzi produttivi sottomarini che saranno collegati alle facility presenti nell'area. Lo start-up è previsto nel 2019 con una produzione a regime pari a 2 mila boe/giorno in quota Eni.

INVESTIMENTI TECNICI

Gli investimenti tecnici del settore Exploration & Production (€7.739 milioni) hanno riguardato essenzialmente gli investimenti di sviluppo (€7.236 milioni), realizzati prevalentemente all'estero in particolare in Egitto, Ghana, Angola, Congo, Algeria, Iraq e Norvegia. In Italia gli investimenti di sviluppo hanno riguardato in particolare le attività del centro olio di Viggiano in Val d'Agri (v. Principali iniziative di esplorazione e sviluppo – Italia) nonché interventi di sidetrack e workover nelle aree mature. Gli investimenti di ricerca esplorativa (€442 milioni) hanno riguardato in particolare le attività in Cipro, Norvegia, Messico, Egitto, Libia e Costa d'Avorio.

Nel 2017 la spesa di Ricerca e Sviluppo del settore Exploration & Production è stata pari a €83 milioni (€62 milioni nel 2016). Sono state depositate 5 domande di brevetto.

Investimenti tecnici

(€ milioni)	2017	2016	2015	Var. ass.	Var. %
Acquisto di riserve proved e unproved	5	2		3	..
Egitto		2		(2)	..
Africa Sub-Sahariana	5			5	..
Esplorazione	442	417	566	25	6,0
Italia	5			5	..
Resto d'Europa	186	11	133	175	..
Africa Settentrionale	55	42	64	13	31,0
Egitto	70	270	168	(200)	(74,1)
Africa Sub-Sahariana	25	30	157	(5)	(16,7)
Kazakhstan	3			3	..
Resto dell'Asia	20	57	15	(37)	(64,9)
America	76	7	29	69	..
Australia e Oceania	2			2	..
Sviluppo	7.236	7.770	9.341	(534)	(6,9)
Italia	260	407	679	(147)	(36,1)
Resto d'Europa	399	590	1.264	(191)	(32,4)
Africa Settentrionale	626	747	641	(121)	(16,2)
Egitto	3.030	1.700	929	1.330	78,2
Africa Sub-Sahariana	1.852	2.176	2.998	(324)	(14,9)
Kazakhstan	197	707	835	(510)	(72,1)
Resto dell'Asia	666	1.213	1.333	(547)	(45,1)
America	195	220	637	(25)	(11,4)
Australia e Oceania	11	10	25	1	10,0
Altro	56	65	73	(9)	(13,8)
	7.739	8.254	9.980	(515)	(6,2)

GAS & POWER



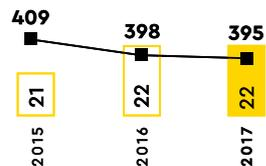
UTILE OPERATIVO ADJUSTED

€ milioni



EMISSIONI CENTRALI POWER

■ Emissioni di GHG/energia elettrica eq. (gCO₂eq/KWheq)
■ Energia elettrica prodotta (TWh)



VENDITE GNL

mld di metri cubi



Performance dell'anno

- Nel 2017 l'indice di frequenza infortuni totali registrabili (TRIR) ha registrato un incremento (+28%) rispetto all'anno precedente attestandosi a 0,37 per effetto di maggiori eventi infortunistici registrati (dipendenti +61%, contrattisti -26%).
- Nel 2017 le emissioni di gas serra aumentano di circa lo 0,5%, per effetto della crescita delle produzioni di energia elettrica (+2,9%) e dei maggiori volumi di gas naturale trasportato.
- Le emissioni di GHG/kWheq riferite alla produzione di energia elettrica hanno registrato una riduzione dello 0,8% rispetto all'anno precedente grazie al proseguimento degli interventi di energy savings.
- Nel 2017 il settore Gas & Power ha registrato un risultato strutturalmente positivo con un anno di anticipo rispetto ai piani grazie alla ristrutturazione del business. L'utile operativo adjusted si attesta a €214 milioni, miglior risultato degli ultimi sette anni con un incremento di €604 milioni rispetto al 2016.
- Le vendite di gas nel mondo sono state di 80,83 miliardi di metri cubi, con una riduzione del 6,3% rispetto al 2016 (-5,5 miliardi di metri cubi) in linea con la riduzione degli impegni di acquisto dei contratti take-or-pay. In calo del 2,6% le vendite in Italia (37,43 miliardi di metri cubi).
- Le vendite di energia elettrica evidenziano una riduzione del 4,6% (-1,72 TWh) rispetto al 2016. In calo per effetto principalmente dei minori volumi commercializzati nel settore grossisti e middle market parzialmente compensati dall'aumento delle vendite ai clienti large.
- Gli investimenti tecnici di €142 milioni hanno riguardato essenzialmente iniziative relative all'attività di commercializzazione del gas e di flessibilizzazione e upgrading delle centrali a ciclo combinato per la generazione elettrica.

VENDITE GAS ITALIA

37,4

MLD di METRI CUBI

-2,6% VS. 2016, IN LINEA CON LA RIDUZIONE DEGLI IMPEGNI DI TAKE-OR-PAY

CLIENTI

8,8

MILIONI

TRA FAMIGLIE, PROFESSIONISTI, PICCOLE E MEDIE IMPRESE ED ENTI PUBBLICI IN ITALIA ED EUROPA

VENDITE ENERGIA ELETTRICA

35,3

TWh

IN ITALIA E ALL'ESTERO

VENDITE GNL

14,2

MLD di METRI CUBI

+14,5% VS. 2016 IN LINEA CON LA STRATEGIA DI VALORIZZAZIONE DEL BUSINESS

GRADO DI SODDISFAZIONE CLIENTI

86,7

IN CRESCITA COSTANTE NEL TRIENNIO

Fornitura di GNL in Pakistan

Eni si è aggiudicata, a seguito di una gara internazionale, la fornitura di oltre 11 milioni di tonnellate di GNL alla

società statale Pakistan LNG per una durata di 15 anni. Il GNL proverrà in parte dal campo indonesiano Jangkrik. Tale

accordo rafforza la strategia di Eni volta al rafforzamento dell'integrazione con il business upstream.

Razionalizzazione portafoglio retail in Europa

Perfezionata la cessione a Eneco delle attività gas & power retail in Belgio relative a circa 850.000 punti di allacciamento di energia elettrica e gas, con una quota di mercato di circa il 10%.

In linea con il piano di razionalizzazione del portafoglio, è stata inoltre definita la cessione delle attività gas in Ungheria mediante la sottoscrizione di un accordo che prevede la cessione a MET della società

Tigáz attiva nella distribuzione del gas con una rete di distribuzione di circa 33.700 km e 1,2 milioni di punti di riconsegna. La transazione è soggetta all'approvazione delle autorità competenti.

Rinegoziazione portafoglio approvvigionamento gas

Eni ha proseguito nel 2017 la strategia di rinegoziazione dei contratti di approvvigionamento gas long-term al fine

di allineare le condizioni di prezzo e volume all'evoluzione del mercato. La revisione delle clausole contrattuali,

l'efficienza nei costi operativi e di logistica hanno consentito di raggiungere nel 2017 il break-even strutturale.

STRATEGIA

Nel settore Gas & Power, si conferma, per il prossimo quadriennio, l'obiettivo prioritario del consolidamento della redditività e della generazione di cassa sostenibile, con un utile operativo adjusted di €0,8 miliardi nel 2021 e un free cash flow cumulato nel 2018-2021 pari a €2,4 miliardi. La crescita dei risultati economico-finanziari nell'arco del quadriennio sarà perseguita attraverso le seguenti direttrici di intervento:

- crescita dell'attività GNL attraverso lo sviluppo ed il rafforzamento dell'integrazione con upstream volta alla valorizzazione e commercializzazione delle recenti scoperte Eni; portafoglio di volumi GNL contrattualizzati pari a 12 milioni di tonnellate/anno nel 2021 e pari a 14 milioni di tonnellate/anno nel 2025;
- proseguimento della ristrutturazione del portafoglio di approvvigionamento, attraverso la ridefinizione del rapporto con i fornitori di gas e la riduzione dei costi di logistica;
- crescita e valorizzazione della customer base nel segmento retail anche attraverso lo sviluppo di nuovi prodotti/servizi e l'implementazione di iniziative di trasformazione incentra-

te sull'accelerazione dei canali e delle operazioni digitali. Nel 2021 numero clienti pari a 11 milioni in crescita del 25% rispetto al 2017.

OBIETTIVI

Volumi GNL
contrattualizzati

12 mln ton/a
nel 2021

Utile operativo adjusted

€0,8 mld
nel 2021

Free cash flow
cumulato

€2,4 mld
nel 2018-2021

Eni opera in un mercato dell'energia liberalizzato, nel quale i consumatori possono scegliere liberamente il fornitore di gas, valutare la qualità dei servizi e selezionare le offerte più adatte alle proprie esigenze di consumo. Eni rifornisce 8,8 milioni di clienti in Italia ed in Europa. In particolare sono 7,7 milioni i clienti tra famiglie, professionisti, piccole e medie imprese ed enti pubblici dislocati su tutto il territorio nazionale.

In un contesto di mercato caratterizzato da un lieve recupero

della domanda nel 2017 (+6% e +4% i consumi nazionali e nell'Unione Europea rispetto al 2016, rispettivamente) ma ancora depresso e caratterizzato dalla crescente pressione competitiva, Eni ha posto in essere una serie di operazioni (rinegoziazioni di contratti di fornitura, azioni di efficienza e di ottimizzazione) atte a preservare la redditività del business pur in presenza di ancora deboli fondamentali di mercato (per maggiori informazioni sul contesto competitivo del settore europeo del gas si veda il capitolo "Fattori di rischio e incertezza" di seguito).

GAS NATURALE

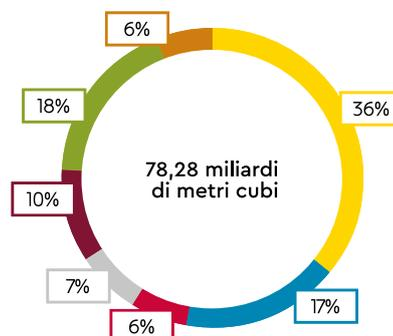
APPROVVIGIONAMENTI DI GAS NATURALE

I volumi di gas naturale approvvigionati dalle società consolidate sono stati di 78,28 miliardi di metri cubi in riduzione di 4,36 miliardi di metri cubi, pari al -5,3%, rispetto al 2016.

I volumi di gas approvvigionati all'estero (73,23 miliardi di metri cubi dalle società consolidate), importati in Italia o venduti sui mercati esteri, pari a circa il 94% del totale, sono diminuiti rispetto al 2016 (-3,41 miliardi di metri cubi; -4,4%) per effetto dei minori volumi approvvigionati nei Paesi Bassi (-4,40 miliardi di metri cubi), in Qatar (-0,92 miliardi di metri cubi) e in Norvegia (-0,70 miliardi di metri cubi), parzialmente compensati dai maggiori acquisti effettuati nel Regno Unito (+0,28 miliardi di metri cubi) ed Algeria (+0,28 miliardi di metri cubi). Gli approvvigionamenti in Italia (5,05 miliardi di metri cubi) sono in calo del 15,8% rispetto al periodo di confronto per effetto di minori forniture equity.

APPROVVIGIONAMENTI DI GAS NATURALE

Italia Russia Algeria Libia Paesi Bassi
Norvegia Altri



Approvvigionamenti di gas naturale

	(miliardi di metri cubi)				
	2017	2016	2015	Var. ass.	Var. %
ITALIA	5,05	6,00	6,73	[0,95]	[15,8]
Russia	28,09	27,99	30,33	0,10	0,4
Algeria (incluso il GNL)	13,18	12,90	6,05	0,28	2,2
Libia	4,76	4,87	7,25	[0,11]	[2,3]
Paesi Bassi	5,20	9,60	11,73	[4,40]	[45,8]
Norvegia	7,48	8,18	8,40	[0,70]	[8,6]
Regno Unito	2,36	2,08	2,35	0,28	13,5
Ungheria	0,04	0,02	0,21	0,02	..
Qatar (GNL)	2,36	3,28	3,11	[0,92]	[28,0]
Altri acquisti di gas naturale	6,71	5,81	7,21	0,90	15,5
Altri acquisti di GNL	3,05	1,91	2,02	1,14	59,7
ESTERO	73,23	76,64	78,66	[3,41]	[4,4]
TOTALE APPROVVIGIONAMENTI DELLE SOCIETÀ CONSOLIDATE	78,28	82,64	85,39	[4,36]	[5,3]
Prelievi (immissioni) da (a) stoccaggio	0,31	1,40		[1,09]	[77,9]
Perdite di rete, differenze di misura ed altre variazioni	[0,45]	[0,21]	[0,34]	[0,24]	..
DISPONIBILITÀ PER LA VENDITA DELLE SOCIETÀ CONSOLIDATE	78,14	83,83	85,05	[5,69]	[6,8]
Disponibilità per la vendita delle società collegate	2,69	2,48	2,67	0,21	8,5
TOTALE DISPONIBILITÀ PER LA VENDITA	80,83	86,31	87,72	[5,48]	[6,3]

Nel 2017 i principali flussi approvvigionati di gas equity derivano principalmente dalle produzioni: (i) dei giacimenti nazionali (4,1 miliardi di metri cubi); (ii) delle aree nel Mare del Nord britannico e norvegese (1 miliardo di metri cubi); (iii) dei giacimenti libici (1,5 miliardi di metri cubi); (iv) dell'Indonesia (0,4 miliardi di metri cubi); e (v) di altre aree europee, principalmente Croazia (2,6 miliardi di metri cubi).

Considerando anche le vendite dirette del settore Exploration & Production e il GNL approvvigionato al terminale di liquefazione di Bonny in Nigeria, i volumi di gas equity sono stati di circa 13,84 miliardi

di metri cubi e hanno coperto circa il 15% del totale delle disponibilità per la vendita.

VENDITE DI GAS NATURALE

In uno scenario caratterizzato dalla crescente pressione competitiva e dal lieve recupero della domanda di gas, le vendite di gas naturale di 80,83 miliardi di metri cubi (inclusi gli autoconsumi e la quota Eni delle vendite delle società collegate valutate a equity) hanno evidenziato una flessione di 5,48 miliardi di metri cubi rispetto al 2016, pari al -6,3%.

Vendite di gas per entità

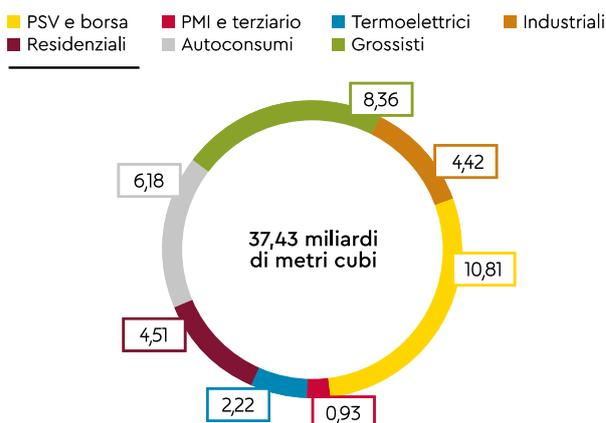
	(miliardi di metri cubi)				
	2017	2016	2015	Var. ass.	Var. %
Vendite delle società consolidate	77,52	83,34	84,94	[5,82]	[7,0]
Italia (inclusi autoconsumi)	37,43	38,43	38,44	[1,00]	[2,6]
Resto d'Europa	36,10	40,52	41,14	[4,42]	[10,9]
Extra Europa	3,99	4,39	5,36	[0,40]	[9,1]
Vendite delle società collegate (quota Eni)	3,31	2,97	2,78	0,34	11,4
Resto d'Europa	2,13	1,91	1,75	0,22	11,5
Extra Europa	1,18	1,06	1,03	0,12	11,3
TOTALE VENDITE GAS MONDO	80,83	86,31	87,72	[5,48]	[6,3]

In calo del 2,6% le vendite in Italia (37,43 miliardi di metri cubi). Le minori vendite spot e al segmento PMI e terziario sono state solo parzialmente compensate dai maggiori volumi commercializzati nel settore termoelettrico. In calo i ritiri degli importatori in Italia (3,89 miliardi di metri cubi; -11% rispetto al 2016) a seguito della ridotta disponibilità di gas libico.

Le vendite sui mercati europei di 34,34 miliardi di metri cubi sono in flessione del 9,8% [-3,72 miliardi di metri cubi] rispetto al 2016.

In riduzione del 5,1% le vendite nei mercati extra europei [-0,28 miliardi di metri cubi] a seguito delle minori vendite di GNL in Giappone, Argentina, Emirati Arabi in parte compensati dalle maggiori vendite in Corea del Sud e Cina.

VENDITE GAS ITALIA



Vendite di gas per mercato

	(miliardi di metri cubi)				
	2017	2016	2015	Var. ass.	Var. %
ITALIA	37,43	38,43	38,44	[1,00]	(2,6)
Grossisti	8,36	7,93	4,19	0,43	5,4
PSV e borsa	10,81	12,98	16,35	(2,17)	(16,7)
Industriali	4,42	4,54	4,66	(0,12)	(2,6)
PMI e terziario	0,93	1,72	1,58	(0,79)	(45,9)
Termoelettrici	2,22	0,77	0,88	1,45	..
Residenziali	4,51	4,39	4,90	0,12	2,7
Autoconsumi	6,18	6,10	5,88	0,08	1,3
VENDITE INTERNAZIONALI	43,40	47,88	49,28	[4,48]	(9,4)
Resto d'Europa	38,23	42,43	42,89	[4,20]	(9,9)
Importatori in Italia	3,89	4,37	4,61	(0,48)	(11,0)
Mercati europei:	34,34	38,06	38,28	(3,72)	(9,8)
<i>Penisola Iberica</i>	5,06	5,28	5,40	(0,22)	(4,2)
<i>Germania/Austria</i>	6,95	7,81	5,82	(0,86)	(11,0)
<i>Benelux</i>	5,06	7,03	7,94	(1,97)	(28,0)
<i>Ungheria</i>		0,93	1,58	(0,93)	..
<i>Regno Unito</i>	2,21	2,01	1,96	0,20	10,0
<i>Turchia</i>	8,03	6,55	7,76	1,48	22,6
<i>Francia</i>	6,38	7,42	7,11	(1,04)	(14,0)
<i>Altro</i>	0,65	1,03	0,71	(0,38)	(36,9)
Mercati extra europei	5,17	5,45	6,39	[0,28]	(5,1)
TOTALE VENDITE GAS MONDO	80,83	86,31	87,72	[5,48]	(6,3)

GNL

Vendite di GNL

	(miliardi di metri cubi)				
	2017	2016	2015	Var. ass.	Var. %
Vendite G&P	8,3	8,1	9,0	0,2	2,5
Europa	5,2	5,2	4,8		
Extra Europa	3,1	2,9	4,2	0,2	6,9
Vendite E&P	5,9	4,3	4,5	1,6	37,2
Terminali:					
Soyo (Angola)	0,7	0,1		0,6	..
Bontang (Indonesia)	1,3	0,4	0,5	0,9	..
Point Fortin (Trinidad & Tobago)	0,6	0,7	0,7	(0,1)	(14,3)
Bonny (Nigeria)	2,9	2,6	2,8	0,3	11,5
Darwin (Australia)	0,4	0,5	0,5	(0,1)	(20,0)
TOTALE VENDITE DI GNL	14,2	12,4	13,5	1,8	14,5

Le vendite di GNL (14,2 miliardi di metri cubi) sono in aumento rispetto al 2016 (+1,8 miliardi di metri cubi) grazie ai maggiori volumi presso i terminali Exploration & Production in Angola ed Indonesia a seguito dei ramp-up e start-up produttivi confermando il successo del modello operativo Eni basato sullo sviluppo integrato dei progetti nei settori

upstream e mid-downstream.

Le vendite di GNL del settore Gas & Power (8,3 miliardi di metri cubi, incluse nelle vendite gas mondo) hanno riguardato principalmente il GNL proveniente dal Qatar, Nigeria, Oman, Indonesia ed Algeria e commercializzato principalmente in Europa, Far East, Kuwait, India ed Egitto.

ENERGIA ELETTRICA

Eni produce energia elettrica presso i siti di Ferrera Erbognone, Ravenna, Mantova, Brindisi, Ferrara e Bolgiano. Al 31 dicembre 2017, la potenza installata in esercizio è di 4,7 gigawatt (invariata rispetto al 31 dicembre 2016). Nel 2017, la produzione di energia elettrica è stata di 22,42 TWh, in aumento di 0,64 TWh rispetto al 2016, pari al +2,9%.

A completamento della produzione, Eni ha acquistato 12,91 TWh di energia elettrica (-15,5% rispetto al 2016) perseguendo l'ottimizzazione del portafoglio fonti/impieghi.

Vendite di energia elettrica

Le vendite di energia elettrica (35,33 TWh) in flessione del 4,6% rispetto al 2016 sono state destinate ai clienti del mercato libero (75%), borsa elettrica (15%), siti industriali (8%) e altro (2%).

La riduzione di 0,96 TWh nel mercato libero pari a -3,5%, è riconducibile alle minori vendite al middle market (-2,69 TWh), ai grossisti (-2,35 TWh), al residenziale (-0,92 TWh) e alle PMI (-0,46 TWh), solo in parte compensate dall'aumento dei volumi destinati ai clienti large (+5,46 TWh).

		2017	2016	2015	Var. ass.	Var. %
Acquisti di gas naturale	(milioni di metri cubi)	4.359	4.334	4.270	25	0,6
Acquisti di altri combustibili	(migliaia di tep)	392	360	313	32	8,9
Produzione di energia elettrica	(terawattora)	22,42	21,78	20,69	0,64	2,9
Produzione di vapore	(migliaia di tonnellate)	7.551	7.974	9.318	(423)	(5,3)

DISPONIBILITÀ DI ENERGIA ELETTRICA

	(terawattora)	2017	2016	2015	Var. ass.	Var. %
Produzione di energia elettrica		22,42	21,78	20,69	0,64	2,9
Acquisti di energia elettrica ^(a)		12,91	15,27	14,19	(2,36)	(15,5)
Disponibilità		35,33	37,05	34,88	(1,72)	(4,6)
Mercato libero		26,53	27,49	25,90	(0,96)	(3,5)
Borsa elettrica		5,21	5,64	5,09	(0,43)	(7,6)
Siti		3,01	3,11	3,23	(0,10)	(3,2)
Altro ^(a)		0,58	0,81	0,66	(0,23)	(28,4)
Vendite di energia elettrica		35,33	37,05	34,88	(1,72)	(4,6)

(a) Include gli sbilanciamenti di rete positivi e negativi (differenza fra energia elettrica effettivamente immessa rispetto a quella programmata).

INVESTIMENTI TECNICI

Nel 2017 gli investimenti tecnici di €142 milioni hanno riguardato essenzialmente iniziative relative all'attività di commercializzazione del gas (€102 milioni) e le iniziative di flessibilizzazione e

upgrading delle centrali a ciclo combinato per la generazione elettrica (€36 milioni).

Investimenti tecnici

	(€ milioni)	2017	2016	2015	Var. ass.	Var. %
Mercato		138	110	138	28	25,5
Mercato		102	69	69	33	47,8
Italia		63	32	31	31	96,9
Estero		39	37	38	2	5,4
Generazione elettrica		36	41	69	(5)	(12,2)
Trasporto internazionale		4	10	16	(6)	(60,0)
Totale investimenti		142	120	154	22	18,3
di cui:						
Italia		99	73	100	26	35,6
Estero		43	47	54	(4)	(8,5)

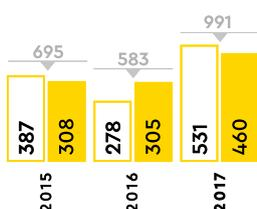
REFINING & MARKETING E CHIMICA



UTILE OPERATIVO ADJUSTED

€ milioni

■ Utile operativo adjusted Refining & Marketing
■ Utile operativo adjusted Chimica



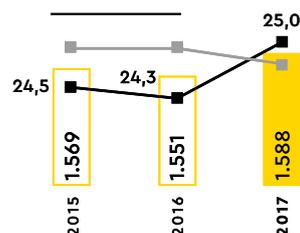
EMISSIONI DIRETTE GHG

■ mln di tonnellate di CO₂eq



CONSUMI E QUOTA DI MERCATO ITALIA

■ Erogato medio (mgl litri)
- Quota mercato rete (%)
- Consumi nazionali



Performance dell'anno

- Nel 2017 l'indice di frequenza infortuni totali registrabili (TRIR) della forza lavoro totale ha registrato un incremento (+63,2% rispetto al 2016).
- Le emissioni di GHG hanno registrato una riduzione dell'8% in termini assoluti. Gli interventi di efficienza energetica e contenimento delle emissioni fuggitive di metano hanno contribuito alla riduzione del 7,2% del rapporto tra emissioni e lavorazioni.
- Nel 2017 il settore Refining & Marketing e Chimica ha conseguito l'utile operativo adjusted di €991 milioni, che rappresenta un miglioramento di €408 milioni rispetto al 2016 (+70%).
Il business Refining & Marketing ha registrato l'utile operativo adjusted di €531 milioni, risultato migliore degli ultimi otto anni. L'incremento del 91% ha beneficiato principalmente delle azioni di riassetto del sistema di raffinazione Eni eseguite negli

ultimi anni che hanno consentito di ridurre il margine break-even 2017 al di sotto dei 4 \$/barile. Positiva anche la performance del business commerciale per effetto delle politiche commerciali che hanno favorito i segmenti premium.

La Chimica ha conseguito l'utile operativo adjusted di €460 milioni (+51%) rispetto al 2016 che chiudeva con un utile di €305 milioni, rappresentando la miglior performance della storia recente della chimica Eni grazie al positivo andamento dello scenario e ai benefici da azioni di ottimizzazione impiantistica.

- Le lavorazioni di petrolio e di semilavorati in conto proprio nel 2017 sono state di 24,02 milioni di tonnellate, in riduzione del 2% rispetto al periodo di confronto, a causa dell'indisponibilità di alcuni impianti a Sannazzaro e alla fermata di Taranto, solo in parte compensati dalle migliori performance di Milazzo e Livorno.

- In aumento i volumi di lavorazione di oli vegetali per la produzione di biocarburanti presso la green refinery di Venezia (0,24 milioni di tonnellate; +14,3% rispetto al 2016).
- Le vendite sulla rete in Italia (6,01 milioni di tonnellate) sono in aumento rispetto al 2016 (circa 8 mila tonnellate, +1,3%).
- Le vendite rete nel Resto d'Europa (2,53 milioni di tonnellate) sono diminuite del 4,9% rispetto al 2016 per effetto essenzialmente della cessione delle attività in Ungheria e Slovenia nel secondo semestre 2016. A parità di perimetro, escludendo l'effetto delle citate cessioni, le vendite aumentano dell'1,1% per effetto dei maggiori volumi commercializzati in Austria e Germania.
- Le vendite dei prodotti petrolchimici di 3,71 milioni di tonnellate hanno evidenziato un leggero calo (-1,3% rispetto al 2016) in

MARGINE DI BREAK-EVEN DI RAFFINAZIONE

3,8
\$/BL

BENEFICIANDO DEL RIASETTO DEL SISTEMA DI RAFFINAZIONE

LAVORAZIONI GREEN

0,24
MLN di TONNELLATE

IN AUMENTO +14% RISPETTO AL 2016

LAVORAZIONI IN CONTO PROPRIO

24,02
MLN di TONNELLATE

-2% VS. 2016 PER INDISPONIBILITÀ DI ALCUNI IMPIANTI

PRODUZIONE DI PRODOTTI PETROLCHIMICI

5.818
MGL di TONNELLATE

+172 MGL DI TONNELLATE RISPETTO AL 2016 (+3%)

TASSO DI UTILIZZO MEDIO DEGLI IMPIANTI PETROLCHIMICI

73%

IN AUMENTO RISPETTO AL 2016 (71%)

un contesto di mercato caratterizzato da consumi stagnanti. In aumento le vendite nel segmento dei polimeri, compensate dalla riduzione nelle altre linee di business.

- Gli investimenti tecnici del settore di €729 milioni hanno riguardato principalmente l'attività di raffinazione in Italia e all'estero

(€395 milioni), finalizzati essenzialmente ai lavori di ripristino dell'impianto EST a Sannazzaro, al mantenimento dell'affidabilità degli impianti, alla conversione del sistema di raffinazione, nonché interventi in materia di salute, sicurezza e ambiente; l'attività di marketing (€131 milioni) per obblighi di legge e stay in

business della rete di distribuzione in Italia e Resto d'Europa.

- La spesa in attività di ricerca e sviluppo del settore Refining & Marketing e Chimica è stata di circa €58 milioni. Nel corso dell'anno sono state depositate 15 domande di brevetto.

Licensing tecnologia EST

Valorizzato il know-how della raffinazione attraverso due accordi di licensing con le società cinesi Sinopec e Zhejiang Petrochemicals per l'utilizzo della tecnologia di conversione Eni Slurry Technology (EST). L'accordo con Sinopec prevede la definizione da parte di Eni del progetto di ingegneria di base relativo alla costruzione di un impianto di raffinazione basato sulla stessa

tecnologia (EST) e in grado di convertire completamente i residui di raffinazione in prodotti leggeri di elevata qualità, azzerando la produzione di residui pesanti di raffinazione sia liquidi che solidi, con significativi vantaggi ambientali. Il contratto firmato nel marzo 2018 con Zhejiang Petrochemicals prevede la costruzione di due linee produttive con tecnologia EST,

ciascuna con una capacità di raffinazione prevista di 3 milioni di tonnellate annue, nell'ambito della realizzazione di una nuova raffineria con capacità di 40 milioni di tonnellate annue, prevista in avvio nel 2020. L'accordo prevede inoltre il Process Design Package relativo agli impianti, il training, l'assistenza tecnica, i Proprietary Equipment e la vendita del catalizzatore.

Green refinery di Gela

Progressi nel progetto di riconversione della raffineria di Gela il cui completamento è previsto entro il 2018. Le caratteristiche

dell'impianto consentiranno la produzione di green diesel nel rispetto dei recenti vincoli normativi in termini di riduzione delle

emissioni di GHG su tutta la filiera e l'impiego dell'intera capacità nel processare materie prime di seconda generazione.

Sviluppo internazionale della Chimica

Firmato un accordo di partnership strategica tra Versalis e Bridgestone per lo sviluppo di una piattaforma tecnologica per la commercializzazione del guayule nei settori agronomici, della gomma sostenibile e dei prodotti chimici da rinnovabili. La partnership coniuga le competenze di Versalis nella ricerca

sul guayule, nello sviluppo dell'ingegneria di processo e del mercato di prodotti da fonti rinnovabili su scala commerciale con la leadership di Bridgestone nella coltivazione e nella tecnologia di produzione del guayule. Avviati nel novembre 2017, in un tempo record di 26 mesi, gli impianti per la produzione

degli elastomeri di Lotte Versalis Elastomers (LVE), joint venture paritetica Versalis-Lotte Chemical. Il complesso industriale è costituito da tre impianti con una capacità complessiva di 200 mila tonnellate/anno per la produzione di elastomeri per pneumatici ed altri componenti del settore automotive.

REFINING & MARKETING

STRATEGIA

La priorità del business Refining & Marketing sarà quella del consolidamento della redditività e del mantenimento di un adeguato livello di autofinanziamento, con un utile operativo adjusted di €0,9 miliardi nel 2021 e un free cash flow cumulato 2018-2021 pari a €2,1 miliardi cumulato nel 2018-2021. Tali obiettivi saranno raggiunti attraverso:

- riduzione del margine di break-even dell'attività di raffinazione a circa 3 \$/bl a fine 2018;
- completamento della riconversione green del sito di Gela e della seconda fase della green refinery di Venezia;
- nel marketing consolidamento della presenza nei paesi in cui operiamo;
- crescente impiego della leva digitale per l'ottimizzazione delle attività operative e il conseguimento di una sempre maggiore efficienza.

OBIETTIVI

Margine di break-even

~3 \$/barile
a fine 2018

Utile operativo adjusted

€0,9 mld
nel 2021

Free cash flow cumulato

€2,1 mld
nel 2018-2021

APPROVVIGIONAMENTO E COMMERCIALIZZAZIONE

Nel 2017 sono state acquistate 24,28 milioni di tonnellate di petrolio (23,35 milioni di tonnellate nel 2016) di cui 3,51 milioni di tonnellate dal settore Exploration & Production, 9,83 milioni di tonnellate sul mercato spot e 10,94 milioni di tonnellate dai Paesi produttori con

contratti a termine. La ripartizione degli acquisti per area geografica è la seguente: 40% dal Medio Oriente, 19% Asia Centrale, 15% dalla Russia, 12% dall'Italia, 10% dall'Africa Settentrionale, 2% dal Mare del Nord, 1% dall'Africa Occidentale e 1% da altre aree.

Acquisti

	(milioni di tonnellate)	2017	2016	2015	Var. ass.	Var. %
Greggi equity		3,51	3,43	5,04	0,08	2,3
Altri greggi		20,77	19,92	19,76	0,85	4,3
Totale acquisti di greggi		24,28	23,35	24,80	0,93	4,0
Acquisti di semilavorati		0,96	1,35	1,66	(0,39)	(28,9)
Acquisti di prodotti		10,92	11,20	10,68	(0,28)	(2,5)
TOTALE ACQUISTI		36,16	35,90	37,14	0,26	0,7
Consumi per produzione di energia elettrica		(0,34)	(0,37)	(0,41)	0,03	(8,1)
Altre variazioni ^(a)		(1,76)	(1,92)	(1,22)	0,16	(8,3)
TOTALE DISPONIBILITÀ		34,06	33,61	35,51	0,45	1,3

(a) Include le variazioni delle scorte, i cali di trasporto, i consumi e le perdite.

RAFFINAZIONE

Le lavorazioni di petrolio e di semilavorati in conto proprio nel 2017 sono state di 24,02 milioni di tonnellate, in flessione del 2% rispetto al 2016 a causa dell'indisponibilità di alcuni impianti a Sannazzaro e alla fermata di Taranto, solo in parte compensati dalle migliori performance di Milazzo e Livorno.

In Italia la diminuzione dei volumi processati [-2,1%] riflette principalmente i fenomeni precedentemente citati. In aumento [+14,3%] rispetto al 2016 i volumi di green feedstock processati presso la Raffineria di Venezia.

All'estero le lavorazioni in conto proprio di 2,87 milioni di tonnellate

sono diminuite di circa 40 mila tonnellate [-1,4% per il maggior impatto delle fermate di manutenzione 2017 di BayernOil, rispetto a quelle di PCK del 2016].

Le lavorazioni complessive sulle raffinerie di proprietà sono state di 16,03 milioni di tonnellate, in calo del 7,7% (pari a 1,34 milioni di tonnellate).

Il tasso di utilizzo degli impianti, rapporto tra le lavorazioni e la capacità bilanciata, è pari all'82,6%. Il 15,2% del petrolio lavorato è di produzione Eni, in aumento rispetto al 2016 [14,8%].

Disponibilità di prodotti petroliferi

	(milioni di tonnellate)	2017	2016	2015	Var. ass.	Var. %
ITALIA						
Lavorazioni sulle raffinerie di proprietà		16,03	17,37	18,37	(1,34)	(7,7)
Lavorazioni in conto terzi		(0,34)	(0,27)	(0,38)	(0,07)	25,9
Lavorazioni sulle raffinerie di terzi		5,46	4,51	4,73	0,95	21,1
Lavorazioni in conto proprio		21,15	21,61	22,72	(0,46)	(2,1)
Consumi e perdite		(1,36)	(1,53)	(1,52)	0,17	(11,1)
Prodotti disponibili da lavorazioni		19,79	20,08	21,20	(0,29)	(1,4)
Acquisti prodotti finiti e variazioni scorte		6,74	6,28	6,22	0,46	7,3
Prodotti finiti trasferiti al ciclo estero		(0,46)	(0,39)	(0,48)	(0,07)	17,9
Consumi per produzione di energia elettrica		(0,34)	(0,37)	(0,41)	0,03	(8,1)
Prodotti venduti		25,73	25,60	26,53	0,13	0,5
Totale lavorazioni green		0,24	0,21	0,20	0,03	14,3
ESTERO						
Lavorazioni in conto proprio		2,87	2,91	3,69	(0,04)	(1,4)
Consumi e perdite		(0,22)	(0,22)	(0,23)		
Prodotti disponibili da lavorazioni		2,65	2,69	3,46	(0,04)	(1,5)
Acquisti prodotti finiti e variazioni scorte		4,36	4,72	4,77	(0,36)	(7,6)
Prodotti finiti trasferiti dal ciclo Italia		0,46	0,40	0,48	0,06	15,0
Prodotti venduti		7,47	7,81	8,71	(0,34)	(4,4)
Lavorazioni in conto proprio in Italia e all'estero		24,02	24,52	26,41	(0,50)	(2,0)
<i>di cui: lavorazioni in conto proprio di greggi equity</i>		<i>3,51</i>	<i>3,43</i>	<i>5,04</i>	<i>0,08</i>	<i>2,3</i>
Vendite di prodotti petroliferi in Italia e all'estero		33,20	33,41	35,24	(0,21)	(0,6)
Vendite di greggi		0,86	0,20	0,27	0,66	..
TOTALE VENDITE		34,06	33,61	35,51	0,45	1,3

DISTRIBUZIONE DI PRODOTTI PETROLIFERI

Le vendite di prodotti petroliferi (33,20 milioni di tonnellate) sono diminuite di 0,21 milioni di tonnellate rispetto al 2016, con una diminuzione pari allo 0,6%, per effetto principalmente delle minori ven-

dite extrarete in Italia e della cessione delle attività in Ungheria e Slovenia nel corso del secondo semestre 2016.

Vendite di prodotti petroliferi in Italia e all'estero

	(milioni di tonnellate)				
	2017	2016	2015	Var. ass.	Var. %
Rete	6,01	5,93	5,96	0,08	1,3
Extrarete	7,64	8,16	7,84	(0,52)	(6,4)
Petrolchimica	0,86	1,02	1,17	(0,16)	(15,7)
Altre vendite	11,22	10,49	11,56	0,73	7,0
Vendite in Italia	25,73	25,60	26,53	0,13	0,5
Rete Resto d'Europa	2,53	2,66	2,93	(0,13)	(4,9)
Extrarete Resto d'Europa	3,03	3,18	3,83	(0,15)	(4,7)
Extrarete mercati extra europei	0,45	0,43	0,43	0,02	4,7
Altre vendite	1,46	1,54	1,52	(0,08)	(5,2)
Vendite all'estero	7,47	7,81	8,71	(0,34)	(4,4)
VENDITE DI PRODOTTI PETROLIFERI IN ITALIA E ALL'ESTERO	33,20	33,41	35,24	(0,21)	(0,6)

Vendite rete Italia

Le vendite sulla rete in Italia (6,01 milioni di tonnellate) sono in lieve crescita rispetto al 2016 (circa 80 mila tonnellate, +1,3%). L'erogato medio riferito a benzina e gasolio (1.588 mila litri) ha registrato un aumento di circa 40 mila litri rispetto al 2016. La quota di mercato media del 2017 è del 25% in aumento di 0,7 punti percentuali rispetto al 2016 (24,3%).

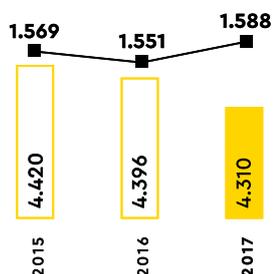
Al 31 dicembre 2017 la rete di distribuzione in Italia è costituita da 4.310 stazioni di servizio con una riduzione di 86 unità rispetto al 31 dicembre 2016 (4.396 stazioni di servizio) per effetto della chiusura di impianti a basso erogato (25 unità) e dal saldo negativo tra aperture e risoluzioni di contratti di convenzionamento (56 unità) e concessioni autostradali (5 unità).

Vendite per prodotto/canale

	(milioni di tonnellate)				
	2017	2016	2015	Var. ass.	Var. %
Italia	13,65	14,09	13,80	(0,44)	(3,1)
Vendite rete	6,01	5,93	5,96	0,08	1,3
Benzina	1,51	1,53	1,60	(0,02)	(1,3)
Gasolio	4,08	3,99	3,96	0,09	2,3
GPL	0,38	0,36	0,36	0,02	5,6
Altri prodotti	0,04	0,04	0,04		
Vendite extrarete	7,64	8,16	7,84	(0,52)	(6,4)
Gasolio	3,36	3,70	3,69	(0,34)	(9,2)
Oli combustibili	0,08	0,14	0,12	(0,06)	(42,9)
GPL	0,21	0,22	0,22	(0,01)	(4,5)
Benzina	0,44	0,49	0,38	(0,05)	(10,2)
Lubrificanti	0,08	0,08	0,07		
Bunker	0,85	1,01	1,07	(0,16)	(15,8)
Jet fuel	1,96	1,82	1,60	0,14	7,7
Altri prodotti	0,66	0,70	0,69	(0,04)	(5,7)
Estero (rete + extrarete)	6,01	6,27	7,19	(0,26)	(4,1)
Benzina	1,21	1,27	1,51	(0,06)	(4,7)
Gasolio	3,29	3,44	3,98	(0,15)	(4,4)
Jet fuel	0,50	0,62	0,65	(0,12)	(19,4)
Oli combustibili	0,13	0,13	0,17		
Lubrificanti	0,10	0,10	0,10		
GPL	0,51	0,49	0,51	0,02	4,1
Altri prodotti	0,27	0,22	0,27	0,05	22,7
TOTALE VENDITE RETE ED EXTRARETE	19,66	20,36	20,99	(0,70)	(3,4)

STAZIONI DI SERVIZIO IN ITALIA ED EROGATO MEDIO

- Impianti (numero)
- Erogato medio (migliaia di litri)

**Vendite rete Resto d'Europa**

Le vendite rete nel Resto d'Europa pari a 2,53 milioni di tonnellate hanno registrato una riduzione del 4,9% rispetto al periodo di confronto. Tale risultato riflette essenzialmente la cessione delle attività in Ungheria e Slovenia nel corso del secondo semestre 2016. A parità di perimetro, escludendo l'effetto delle citate cessioni, le vendite aumentano dell'1,1% per effetto dei maggiori volumi commercializzati in Austria e Germania.

Al 31 dicembre 2017 la rete di distribuzione nel Resto d'Europa è costituita da 1.234 stazioni di servizio, con un numero di distributori in aumento di 8 unità rispetto al 31 dicembre 2016 principalmente in Germania.

L'erogato medio (2.440 mila litri) è aumentato di 100 mila litri rispetto al 2016 (2.340 mila litri).

Vendite sul mercato extrarete e altre vendite

Le vendite extrarete in Italia pari a 7,64 milioni di tonnellate hanno registrato una riduzione di circa 0,52 milioni di tonnellate, pari al 6,4%, rispetto al 2016 per effetto dei minori volumi commercializzati di gasoli, bunker e oli combustibili compensati dalle maggiori vendite di jet fuel e bitumi.

Le vendite extrarete nel Resto d'Europa, pari a 3,03 milioni di tonnellate, sono diminuite del 4,7% rispetto al 2016 per effetto dei minori volumi venduti in Austria e Francia oltre le citate dimissioni nell'Europa dell'Est, compensate dai maggiori volumi in Svizzera e Germania. Le vendite al settore Petrolchimica (0,86 milioni di tonnellate) sono in riduzione del 15,7%.

Le altre vendite in Italia e all'estero (12,68 milioni di tonnellate) sono in diminuzione di circa 0,65 milioni di tonnellate, pari al 5,4%, per effetto delle minori vendite ad altre società petrolifere.

CHIMICA**STRATEGIA**

La priorità nel business della Chimica sarà il consolidamento dei risultati economico-finanziari con un utile operativo adjusted in crescita e pari a €0,4 miliardi nel 2021 e free cash flow cumulato di circa €0,3 miliardi nell'arco di piano. Tali obiettivi saranno raggiunti attraverso:

- consolidamento del footprint produttivo attraverso l'aumento dell'integrazione, l'efficienza, il migliore utilizzo degli asset esistenti e la realizzazione di nuovi impianti;
- upgrade del portafoglio mediante l'incremento dei prodotti differenziati, lo sviluppo di nuovi prodotti da attività R&S nonché l'acquisizione di nuove tecnologie;
- sviluppo internazionale rafforzando la propria presenza in Asia e aumentando la presenza commerciale nelle Americhe e in Estremo Oriente;
- consolidamento delle iniziative "green" in coerenza con la strategia di decarbonizzazione, facendo ricorso a materie prime di origine naturale e sviluppando tecnologie "bio".

OBIETTIVI**Upgrade del portafoglio verso prodotti differenziati**

Utile operativo adjusted

€0,4 mld
nel 2021

Free cash flow cumulato

~ €0,3 mld
nel quadriennio**Disponibilità e vendite di prodotti**

	(migliaia di tonnellate)				
	2017	2016	2015	Var. ass.	Var. %
Intermedi	3.458	3.417	3.334	41	1,2
Polimeri	2.360	2.229	2.366	131	5,9
Produzioni	5.818	5.646	5.700	172	3,0
Consumi e perdite	(2.584)	(2.166)	(1.908)	(418)	19,3
Acquisti e variazioni rimanenze	478	279	9	199	71,3
TOTALE DISPONIBILITÀ	3.712	3.759	3.801	(47)	(1,3)
Intermedi	1.820	1.970	1.883	(150)	(7,6)
Polimeri	1.892	1.789	1.918	103	5,8
TOTALE VENDITE	3.712	3.759	3.801	(47)	(1,3)

Le **vendite** di prodotti petrolchimici di 3.712 mila tonnellate sono in leggera riduzione rispetto al 2016 (-47 mila tonnellate; -1,3%). Le flessioni più significative si sono registrate nelle olefine (-7,1%) e nei derivati (-14,1%), parzialmente compensate dalle maggiori vendite del polietilene (+10,8%).

I prezzi medi unitari sono incrementati del 16% rispetto al 2016, nel business intermedi (+27%), principalmente il butadiene in aumento dell'88,3% e nel business dei polimeri (+13%) che riflette il prezzo degli stirenici (+14,8%) e degli elastomeri (+24,1%).

Le **produzioni** di prodotti petrolchimici di 5.818 mila tonnellate sono aumentate di 172 mila tonnellate (+3%) per effetto principalmente delle maggiori produzioni del business del polietilene (+14,6%) e degli elastomeri (+5,9%); le produzioni di intermedi sono in leggero aumento (+1,2%).

I principali incrementi produttivi si sono registrati presso i siti di Ragusa (+90%) per il recupero della capacità produttiva a seguito di un disservizio dello stabilimento avvenuto nel 2016, nei siti di Ravenna e Dunkerque (olefine) e di Ferrara e Mantova (polimeri stirenici) per minori fermate produttive. In calo la produzione presso i siti di Marghera, Mantova (derivati) e Dunastyr per le fermate programmate.

La capacità produttiva nominale è in linea con il 2016. Il tasso di utilizzo medio degli impianti, calcolato sulla capacità nominale, è risultato pari al 72,8% superiore al 2016 (71,4%).

ANDAMENTO PER BUSINESS

Intermedi

I ricavi degli intermedi (€1.988 milioni) sono aumentati del 17,8% (+€300 milioni rispetto al 2016) per effetto dell'incremento delle quotazioni dei prodotti petroliferi che sono riflesse nei prezzi medi unitari dei principali prodotti della business unit. Le vendite sono diminuite del 7,6%, in particolare l'etilene (-16%) e i derivati (-14,1%) per fermata programmata degli impianti di Mantova.

I prezzi medi unitari di vendita sono aumentati complessivamente del 27,1%, in particolare nelle olefine (+25,8%), aromatici (+29,2%) e derivati (+26,7%).

Le produzioni di intermedi (3.458 migliaia di tonnellate) sono aumentate dell'1,2% rispetto al 2016. Si registrano incrementi nelle olefine (+4,3%) e riduzioni nei derivati (-11,2%).

Polimeri

I ricavi dei polimeri (€2.730 milioni) sono aumentati del 14,7% (+€350 milioni rispetto al 2016) grazie ai maggiori volumi di vendita (+6%) nonché all'aumento dei prezzi medi unitari (+13%).

Il business degli stirenici ha beneficiato dell'aumento dei prezzi delle materie prime (stirene) con un incremento dei prezzi medi di vendita (+14,8%); in leggero calo i volumi venduti (-2%).

In aumento i volumi di vendita del polietilene (+8,3%), mentre si rileva una diminuzione dei prezzi medi (-2,2%).

L'incremento dei volumi venduti di elastomeri è attribuibile alle maggiori vendite di gomme commodities (BR +15,8%), di gomme speciali EPDM (+23,2%) e lattici (+0,8%); in calo i volumi di gomme termoplastiche (-14,5%) e SBR (-8,7%).

La riduzione dei volumi venduti degli stirenici (-2%) è attribuibile principalmente alle minori vendite di stirene (-18,4%) e di polistirolo compatto (-1,4%) solo in parte compensati dalle maggiori vendite di ABS/SAN (+3,2%) e di polistirolo espandibile (+3,4%). Complessivamente in aumento i volumi venduti del business polietilene (+10,8%) con maggiori vendite di EVA (+17,7%), LDPE (+31,6%) e di HDPE (+7,8%).

Le produzioni di polimeri (2.360 migliaia di tonnellate) sono aumentate del 5,9% rispetto al 2016, in particolare, per le maggiori produzioni di polietilene (+14,6%). In crescita le produzioni nel business elastomeri (+5,9%), in particolare le gomme BR (+12,4%) e EPDM (+25,1%). Nel business stirenici si rilevano maggiori produzioni di polistirolo espandibile (+6%) e di ABS/SAN (+17,9%) mentre è in calo la produzione di stirene (-5,9%) a causa della fermata programmata dell'impianto di Mantova.

INVESTIMENTI TECNICI

Gli investimenti tecnici del settore di €729 milioni hanno riguardato principalmente: (i) l'attività di raffinazione in Italia e all'estero (€395 milioni), finalizzati essenzialmente ai lavori di ripristino dell'impianto EST a Sannazzaro, al mantenimento dell'affidabilità degli impianti, alla conversione del sistema di raffinazione, nonché interventi in materia di salute, sicurezza e ambiente; (ii) l'attività di marketing (€131 milioni) per obblighi di legge e stay in business della rete di distribuzione in Italia e Resto d'Europa; (iii) interventi di potenziamento (€84 milioni), manutenzione (€42 milioni), mantenimento (€42 milioni), nonché interventi in materia di salute, sicurezza e ambiente (€35 milioni) nell'ambito della Chimica (€203 milioni).

Investimenti tecnici

	(€ milioni)	2017	2016	2015	Var. ass.	Var. %
Refining		395	298	282	97	32,6
Marketing		131	123	126	8	6,5
		526	421	408	105	24,9
Chimica		203	243	220	(40)	(16,5)
TOTALE		729	664	628	65	9,8

COMMENTO AI RISULTATI ECONOMICO-FINANZIARI

CONTO ECONOMICO

	(€ milioni)	2017	2016	2015	Var. ass.	Var. %
Ricavi della gestione caratteristica		66.919	55.762	72.286	11.157	20,0
Altri ricavi e proventi		4.058	931	1.252	3.127	..
Costi operativi		(55.412)	(47.118)	(59.967)	(8.294)	(17,6)
Altri proventi e oneri operativi		(32)	16	(485)	(48)	..
Ammortamenti		(7.483)	(7.559)	(8.940)	76	1,0
Riprese di valore (svalutazioni) nette		225	475	(6.534)	(250)	(52,6)
Radiazioni		(263)	(350)	(688)	87	24,9
Utile (perdita) operativo		8.012	2.157	(3.076)	5.855	271,4
Proventi (oneri) finanziari		(1.236)	(885)	(1.306)	(351)	(39,7)
Proventi netti su partecipazioni		68	(380)	105	448	..
Utile (perdita) prima delle imposte		6.844	892	(4.277)	5.952	..
Imposte sul reddito		(3.467)	(1.936)	(3.122)	(1.531)	(79,1)
Tax rate (%)		50,7	217,0
Utile (perdita) netto - continuing operations		3.377	(1.044)	(7.399)	4.421	..
Utile (perdita) netto - discontinued operations			(413)	(1.974)	413	..
Utile (perdita) netto		3.377	(1.457)	(9.373)	4.834	..
<i>di competenza:</i>						
Eni:		3.374	(1.464)	(8.778)	4.838	..
- continuing operations		3.374	(1.051)	(7.952)	4.425	..
- discontinued operations			(413)	(826)	413	..
Interessenze di terzi:		3	7	(595)	(4)	(57,1)
- continuing operations		3	7	553	(4)	(57,1)
- discontinued operations				(1.148)		

Nel 2017 Eni ha conseguito un forte recupero di redditività e un sensibile miglioramento nella generazione di cassa e negli indici patrimoniali grazie all'efficace implementazione della strategia di trasformazione dell'azienda basata sulla crescita profittevole nell'upstream, il completamento del "turnaround" del business mid-downstream e le azioni di efficienza che hanno permesso all'Azienda di cogliere appieno il beneficio della ripresa dello scenario commodity. L'upstream ha registrato nel 2017 il livello produttivo medio annuo più elevato della storia di Eni a circa 1,82 milioni di boe/giorno e un utile operativo adjusted raddoppiato facendo leva sulla riduzione del time-to-market delle riserve, i continui successi esplorativi, il controllo degli opex e la selezione degli investimenti di sviluppo diminuiti del 40% rispetto alla baseline 2014. Il settore G&P ha trapiantato con un anno di anticipo l'obiettivo di risultato positivo strutturale grazie alle rinegoziazioni dei contratti long-term, alla riduzione dei costi di logistica e alle buone performance dei business a valore aggiunto (GNL, trading di commodity e retail). I business R&M e Chimica chiudono l'anno con un utile operativo adjusted record di €991 milioni, che riflette il complessivo processo di ristrutturazione messo in atto con l'ottimizzazione dell'assetto impiantistico, l'efficienza nei costi e lo spostamento del mix produttivo su segmenti a maggiore valore aggiunto (specialties, produzioni verdi), conseguendo la riduzione

del margine di break-even delle raffinerie al di sotto dei 4 \$/barile e il miglioramento della redditività media dei prodotti chimici. Sulla base di questi driver il fatturato di Gruppo è aumentato del 20%, l'utile operativo reported a €8.012 milioni è quasi quadruplicato e l'utile netto consolidato di competenza degli azionisti Eni è stato di €3.374 milioni rispetto alla perdita netta consolidata del 2016 di €1.464 milioni (il risultato 2016 comprende la perdita delle discontinued operations di €413 milioni dovuta alla svalutazione di €441 milioni della partecipazione Saipem per allineamento al fair value rappresentato dalla capitalizzazione di borsa alla data della perdita del controllo il 22 gennaio 2016). Il risultato ha beneficiato della normalizzazione del tax rate dal 217% al 51% dovuta alla migliorata redditività della E&P che ha consentito una maggiore fiscalizzazione dei costi riconosciuti anche nei contratti di PSA e di ridurre l'incidenza dei costi non deducibili, nonché di proventi straordinari netti di €1.116 milioni (€839 milioni dopo le imposte) riferiti principalmente alle plusvalenze connesse all'implementazione del Dual Exploration Model con il closing delle cessioni del 40% del progetto Zohr e dell'interest del 25% nel permesso esplorativo in sviluppo dell'Area 4 in Mozambico rilevando plusvalenze nette di €2.739 milioni (€3.266 milioni al lordo del relativo effetto fiscale), assorbite per circa due terzi da oneri straordinari netti.

Escludendo dall'utile operativo e dall'utile netto reported i citati proventi/oneri straordinari ("special items") e il profit on stock (€219 milioni e €156 milioni, rispettivamente prima e dopo le imposte), si ottengono i seguenti risultati adjusted: utile operativo adjusted di €5.803 milioni (+151% rispetto al 2016), utile netto adjusted di competenza azionisti Eni di €2.379 milioni rispetto alla perdita di €340 milioni nel 2016.

La generazione di cassa si ridetermina in circa €10 miliardi (+25% rispetto al 2016) determinando un surplus di €2,4 miliardi rispetto agli investimenti di €7,6 miliardi, esposti al netto delle quote di capex relative agli interest di minoranza ceduti a terzi nei progetti Zohr e Area 4 in Mo-

zambico sostenuti da Eni fino al perfezionamento delle relative transazioni ed oggetto di rimborso con il corrispettivo della cessione. Tale surplus ha coperto circa l'80% del dividendo di €2.881 milioni allo scenario consuntivo di 54 \$/barile; pertanto sulla base della sensitivity di Gruppo al prezzo del petrolio (v. pag. 75) la cash neutrality per la copertura organica degli investimenti e del dividendo si determina in 57 \$/barile.

Al 31 dicembre 2017, l'indebitamento finanziario netto è pari a €10.916 milioni con una riduzione del 26% rispetto a fine 2016. Il gearing è pari a 0,18, livello competitivo tra le major europee, e il leverage scende a 0,23 rispetto a 0,28 di fine 2016.

Risultati adjusted e composizione degli special items¹

	(€ milioni)	2017	2016	2015	Var. ass.	Var. %
Utile (perdita) operativo		8.012	2.157	(3.076)	5.855	271,4
Eliminazione (utile) perdita di magazzino		(219)	(175)	1.136		
Esclusione special item		(1.990)	333	6.426		
Utile (perdita) operativo adjusted^(a)		5.803	2.315	4.486	3.488	150,7
Utile (perdita) netto di competenza azionisti Eni		3.374	(1.051)	(7.952)	4.425	..
Eliminazione (utile) perdita di magazzino		(156)	(120)	782		
Esclusione special item		(839)	831	7.973		
Utile (perdita) netto adjusted di competenza azionisti Eni^(a)		2.379	(340)	803	2.719	..
Tax rate (%)		56,8	120,6	82,4		

(a) I dati del 2015 sono elaborati su base standalone cioè escludendo del tutto e non limitatamente ai terzi, il contributo Saipem alle continuing operations, assumendo pertanto il deconsolidamento della stessa.

Gli **special item** sono rappresentati da proventi netti di €839 milioni, relativi principalmente a:

- (i) plusvalenze realizzate sulla cessione del 40% dell'asset Zohr in Egitto (€1.281 milioni) e dell'interest del 25% nell'Area 4 in fase di sviluppo nell'offshore del Mozambico (€1.985 milioni);
- (ii) riprese di valore di asset oil&gas al netto di svalutazioni (effetto complessivo positivo €154 milioni) che hanno come driver revisioni positive delle riserve, l'aggiornamento delle proiezioni di opex/capex e gli effetti della riforma fiscale USA;
- (iii) riprese di valore nette dell'attivo fisso del settore G&P pari a €146 milioni riferite principalmente all'allineamento al fair value delle attività di distribuzione gas in Ungheria per le quali è stata definita la dismissione nel 2018 al netto di svalutazioni delle centrali power per effetto scenario e di un'infrastruttura di trasporto per rischio paese;
- (iv) svalutazioni di partecipazioni valutate all'equity (€537 milioni) relative a joint venture prevalentemente in E&P e G&P nonché la componente di perdita straordinaria della Saipem;
- (v) accantonamenti a fondo rischi di €448 milioni riferiti principalmente a contenziosi commerciali e contrattuali nel settore E&P;
- (vi) svalutazioni di crediti per il recupero di costi d'investimento e d'altra natura prevalentemente nel settore E&P (€393 milioni);
- (vii) la rettifica dell'accantonamento a fondo svalutazione crediti commerciali del business di vendita retail, facente parte del reportable segment G&P, per rideterminare l'onere secondo

- il modello dell'expected loss adottato nel reporting statutory di Gruppo dal 2018 in luogo di quello determinato secondo il criterio corrente della perdita sostenuta (€223 milioni);
- (viii) oneri ambientali (€208 milioni) rilevati in particolare nei settori R&M e Chimica ed E&P;
- (ix) la componente valutativa di derivati su commodity privi dei requisiti formali per essere contabilizzati in hedge accounting (€146 milioni);
- (x) differenze e derivati su cambi riclassificati dagli oneri/proventi finanziari all'utile operativo (onere di €248 milioni) di cui €171 milioni riferiti al settore G&P relativi ai derivati attivati per la gestione del rischio connesso all'esposizione dei margini industriali e dei debiti e crediti commerciali in valuta ai movimenti dei tassi di cambio e le relative differenze cambio di traduzione;
- (xi) svalutazioni di investimenti di periodo nel business R&M relative a CGU interamente svalutate in precedenti reporting period, prive di prospettive di redditività (€130 milioni), in parte compensate dalla ripresa di valore della CGU unica che comprende il business della chimica in funzione delle migliorate prospettive di redditività (€76 milioni);
- (xii) l'effetto fiscale degli special item illustrati, la svalutazione delle attività per imposte anticipate delle consociate USA per effetto della riforma fiscale (€115 milioni), compensate dalla rilevazione di imposte differite attive del business della chimica in funzione della proiezione di maggiori redditi imponibili futuri.

(1) Il significato delle misure di risultato Non-GAAP e la riconduzione delle misure GAAP più direttamente confrontabili è illustrato a pag. 76.

Dettaglio degli special item

	(€ milioni)	2017	2016	2015
Special item dell'utile (perdita) operativo		(1.990)	333	8.251
- oneri ambientali		208	193	225
- svalutazioni (riprese di valore) nette		(221)	(459)	7.124
- radiazione pozzi esplorativi per abbandono progetti			7	169
- plusvalenze nette su cessione di asset		(3.283)	(10)	(406)
- accantonamenti a fondo rischi		448	151	211
- oneri per incentivazione all'esodo		49	47	42
- derivati su commodity		146	(427)	164
- differenze e derivati su cambi		(248)	(19)	(63)
- altro		911	850	785
Oneri (proventi) finanziari		502	166	292
di cui:				
- riclassifica delle differenze e derivati su cambi nell'utile (perdita) operativo		248	19	63
Oneri (proventi) su partecipazioni		372	817	488
di cui:				
- plusvalenze da cessione		(163)	(57)	(33)
- svalutazioni (riprese di valore) di partecipazioni		537	896	506
Imposte sul reddito		277	(72)	(7)
di cui:				
- svalutazione netta imposte anticipate imprese italiane			170	880
- svalutazioni nette imposte differite estero upstream			6	860
- riforma fiscale Stati Uniti		115		
- fiscalità su special item dell'utile (perdita) operativo e altro		162	(248)	(1.747)
Totale special item dell'utile (perdita) netto		(839)	1.244	9.024
di competenza:				
- interessenze di terzi				353
- azionisti Eni		(839)	1.244	8.671

L'analisi dell'utile netto adjusted per settore di attività è riportata nella seguente tabella:

	(€ milioni)	2017	2016	2015	Var. ass.	Var. %
Exploration & Production		2.724	508	991	2.216	..
Gas & Power		52	(330)	(168)	382	..
Refining & Marketing e Chimica		663	419	512	244	58,2
Corporate e altre attività		(1.041)	(991)	(663)	(50)	(5,0)
Effetto eliminazione utili interni e altre elisioni di consolidato ^(a)		(16)	61	1.250	(77)	..
Utile (perdita) netto adjusted - continuing operations		2.382	(333)	1.922	2.715	..
di competenza:						
- interessenze di terzi		3	7	605	(4)	(57,1)
- azionisti Eni		2.379	(340)	1.317	2.719	..
Ripristino elisioni intercompany vs. discontinued operations				(514)		..
Utile (perdita) netto adjusted di competenza azionisti Eni su base standalone		2.379	(340)	803	2.719	..

(a) Gli utili interni riguardano gli utili sulle cessioni intragruppo di prodotti, servizi e beni materiali e immateriali esistenti a fine periodo nel patrimonio dell'impresa acquirente.

Nel 2017 i risultati di Eni sono stati realizzati in uno scenario caratterizzato dalla ripresa del prezzo di riferimento del Brent in particolare nella parte finale dell'anno, sostenuto dal migliore bilanciamento dei fondamentali con la domanda in crescita trainata dalla ripresa economica e l'eccesso d'offerta mitigato dai tagli produttivi dell'OPEC e di altri Paesi. In media annua il prezzo di riferimento del Brent segna un recupero del 24% rispetto al periodo di confronto. Tali fattori sono stati parzialmente compensati dall'indebolimento del dollaro rispetto all'euro, dal minore apprezzamento dei prezzi di realizzo medi Eni rispetto al Brent, la cui ripresa non ha ancora interessato i prezzi del gas dato il lag temporale delle formule oil-linked.

Il margine benchmark dell'attività di raffinazione Eni (Standard Eni Refining Margin - SERM) che approssima il sistema e i bilanci materia delle raffinerie Eni ha incrementato il suo valore (+19%) attestandosi al 5 \$/bl, rispetto all'obiettivo Eni di margine di break-even trapiato nel 2017 al di sotto dei 4 \$/bl. L'incremento del margine di scenario si colloca in un quadro di tenuta degli spread dei prodotti rispetto alla ripresa della carica petrolifera; tale trend si è indebolito nella parte finale dell'anno a fronte del rialzo repentino delle quotazioni del greggio.

Il cambio euro/dollaro pari a 1,130 fa registrare un apprezzamento (+2,1%) rispetto al cambio medio registrato nel 2016.

	2017	2016	2015	Var. %
Prezzo medio del greggio Brent dated ^(a)	54,27	43,69	52,46	24,2
Cambio medio EUR/USD ^(b)	1,130	1,107	1,110	2,1
Prezzo medio in euro del greggio Brent dated	48,03	39,47	47,26	21,7
Standard Eni Refining Margin (SERM) ^(c)	5,0	4,2	8,3	19,0
PSV ^(d)	211	168	234	25,6
TTF ^(d)	183	148	210	23,6
Euribor - euro a tre mesi (%)	(0,33)	(0,26)	(0,02)	(26,9)
Libor - dollaro a tre mesi (%)	1,26	0,74	0,32	70,3

(a) In USD per barile. Fonte: Platt's Oilgram.

(b) Fonte: BCE.

(c) In USD per barile. Fonte: elaborazioni Eni. Consente di approssimare il margine del sistema di raffinazione Eni tenendo conto dei bilanci materia e delle rese in prodotti delle raffinerie.

(d) In euro per migliaia di metri cubi.

Analisi delle voci del conto economico

Ricavi

	(€ milioni)	2017	2016	2015	Var. ass.	Var. %
Exploration & Production		19.525	16.089	21.436	3.436	21,4
Gas & Power		50.623	40.961	52.096	9.662	23,6
Refining & Marketing e Chimica		22.107	18.733	22.639	3.374	18,0
- Refining & Marketing		17.688	14.932	18.458	2.756	18,5
- Chimica		4.851	4.196	4.717	655	15,6
- Elisioni		(432)	(395)	(536)		
Corporate e altre attività		1.462	1.343	1.468	119	8,9
Elisioni di consolidamento		(26.798)	(21.364)	(25.353)	(5.434)	
Ricavi della gestione caratteristica		66.919	55.762	72.286	11.157	20,0
Altri ricavi e proventi		4.058	931	1.252	3.127	..
Totale ricavi		70.977	56.693	73.538	14.284	25,2

Ricavi della gestione caratteristica

I ricavi della gestione caratteristica conseguiti nel 2017 (€66.919 milioni) sono aumentati di €11.157 milioni rispetto al 2016 (+20%) grazie alla ripresa dei prezzi delle commodity energetiche.

I ricavi del settore Exploration & Production (€19.525 milioni) sono aumentati di €3.436 milioni (+21,4%) per effetto della ripresa dei prezzi di realizzo in dollari del petrolio e del gas (+27,8% e +12,8%, rispettivamente) in relazione all'andamento del marker Brent e della ripresa dei mercati di riferimento. La minore dinamica dei prezzi del gas è influenzata dai lag temporali delle formule oil-linked.

I ricavi del settore Gas & Power (€50.623 milioni) sono aumentati di €9.662 milioni (+23,6%) per effetto della ripresa del prezzo del gas e dell'elettricità e, per quanto riguarda il trading di commodity, anche per effetto dell'incremento dei prezzi di olio e prodotti petroliferi e dei volumi commercializzati.

I ricavi del settore Refining & Marketing e Chimica (€22.107 milioni) sono aumentati di €3.374 milioni (+18%) per effetto della ripresa delle quotazioni di riferimento delle commodity. I prezzi medi di benzina e gasolio registrano un incremento rispettivamente del 19% e 24%. In aumento del 16% i prezzi medi unitari di vendita della chimica trainati dalla ripresa dei monomeri (+27% intermedi e +13% polimeri).

Altri ricavi e proventi

Gli altri ricavi e proventi con un saldo positivo di €4.058 milioni comprendono le plusvalenze sulla cessione di immobilizzazioni tecniche e proventi miscelanei. L'entità di tali proventi riflette la rilevazione delle plusvalenze realizzate sulla cessione del 40% dell'asset Zohr in Egitto (€1.281 milioni) e dell'interest del 25% nell'Area 4 in fase di sviluppo nell'offshore del Mozambico (€1.985 milioni).

Costi operativi

	(€ milioni)	2017	2016	2015	Var. ass.	Var. %
Acquisti, prestazioni di servizi e costi diversi		52.461	44.124	56.848	8.337	18,9
di cui: - altri special item		660	360	436		
Costo lavoro		2.951	2.994	3.119	(43)	(1,4)
di cui: - incentivi per esodi agevolati e altro		49	47	41		
		55.412	47.118	59.967	8.294	17,6

I costi operativi sostenuti nel 2017 (€55.412 milioni) sono aumentati di €8.294 milioni rispetto al 2016, pari al 17,6%. Gli acquisti, prestazioni di servizi e costi diversi (€52.461 milioni) sono

aumentati del 18,9% (+€8.337 milioni) per effetto essenzialmente dell'aumento del costo degli idrocarburi approvvigionati (gas da contratti long-term e cariche petrolifere e petrolchimiche).

Gli acquisti, prestazioni di servizi e costi diversi includono **special item** di €660 milioni (€360 milioni nel 2016) relativi principalmente ad accantonamenti a fondo rischi e oneri ambientali.

Il **costo lavoro** (€2.951 milioni) è diminuito di €43 milioni rispetto

al 2016 (-1,4%) principalmente per effetto del decremento dell'occupazione media e dell'apprezzamento dell'euro rispetto al dollaro USA e alla sterlina inglese.

Ammortamenti, svalutazioni, riprese di valore e radiazioni

	(€ milioni)	2017	2016	2015	Var. ass.	Var. %
Exploration & Production		6.747	6.772	8.080	(25)	(0,4)
Gas & Power		345	354	363	(9)	(2,5)
Refining & Marketing e Chimica		360	389	454	(29)	(7,5)
Corporate e altre attività		60	72	71	(12)	(16,7)
Effetto eliminazione utili interni		(29)	(28)	(28)		
Totale ammortamenti		7.483	7.559	8.940	(76)	(1,0)
Svalutazioni (riprese di valore) nette		(225)	(475)	6.534	250	52,6
Ammortamenti, svalutazioni e riprese di valore nette		7.258	7.084	15.474	174	2,5
Radiazioni		263	350	688	(87)	(24,9)
		7.521	7.434	16.162	87	1,2

Gli **ammortamenti** (€7.483 milioni) evidenziano un leggero calo (-€76 milioni, -1,0% rispetto al 2016) principalmente nel settore Exploration & Production per effetto della riduzione degli investimenti di sviluppo e dell'apprezzamento dell'euro, parzialmente

compensati degli avvii e ramp-up di nuovi progetti, e nel business Refining & Marketing per il write-off, iscritto nel bilancio 2016, delle unità danneggiate dell'impianto EST in seguito all'evento occorso a dicembre 2016.

Le **riprese di valore nette** (€225 milioni) sono così articolate:

	(€ milioni)	2017	2016	2015	Var. ass.
Svalutazione asset materiali/immateriali		862	1.067	6.376	(205)
Svalutazione goodwill				161	
Riprese di valore		(1.087)	(1.542)	(3)	455
Svalutazioni (riprese di valore) nette		(225)	(475)	6.534	250
Svalutazione crediti assimilati ad attività non ricorrenti		4	16		(12)
Totale		(221)	(459)	6.534	238

	(€ milioni)	2017	2016	2015	Var. ass.
Exploration & Production		(158)	(700)	5.212	542
Gas & Power		(146)	81	152	(227)
Refining & Marketing e Chimica		54	104	1.150	(50)
Corporate e altre attività		25	40	20	(15)
Svalutazioni (riprese di valore) nette		(225)	(475)	6.534	250

Le **radiazioni** (€263 milioni) si riferiscono principalmente ai write-off di pozzi esplorativi di insuccesso dovuti al mancato rinveni-

mento di quantità sufficienti di risorse da giustificarne lo sviluppo principalmente in Egitto, Norvegia e Costa d'Avorio.

Utile operativo

Di seguito si riporta l'analisi dell'utile operativo per settore di attività:

	(€ milioni)	2017	2016	2015	Var. ass.	Var. %
Exploration & Production		7.651	2.567	(959)	5.084	..
Gas & Power		75	(391)	(1.258)	466	..
Refining & Marketing e Chimica		981	723	(1.567)	258	35,7
Corporate e altre attività		(668)	(681)	(497)	13	1,9
Effetto eliminazione utili interni		(27)	(61)	1.205	34	
Utile (perdita) operativo		8.012	2.157	(3.076)	5.855	271,4

Utile operativo adjusted

Di seguito si riporta l'analisi dell'utile operativo adjusted per settore di attività:

(€ milioni)	2017	2016	2015	Var. ass.	Var. %
Utile (perdita) operativo - continuing operations	8.012	2.157	(3.076)	5.855	271,4
Eliminazione (utile) perdita di magazzino	(219)	(175)	1.136		
Esclusione special item	(1.990)	333	7.648		
Utile (perdita) operativo adjusted - continuing operations	5.803	2.315	5.708	3.488	150,7
Dettaglio per settore di attività:					
Exploration & Production	5.173	2.494	4.182	2.679	..
Gas & Power	214	(390)	(126)	604	..
Refining & Marketing e Chimica	991	583	695	408	70,0
Corporate e altre attività	(542)	(452)	(369)	(90)	(19,9)
Effetto eliminazione utili interni e altre elisioni di consolidato	(33)	80	1.326	(113)	..
	5.803	2.315	5.708	3.488	150,7
Ripristino elisioni transazioni Intercompany vs. discontinued operations			(1.222)		
Utile (perdita) operativo adjusted - continuing operations su base standalone	5.803	2.315	4.486	3.488	150,7

L'utile operativo adjusted è stato di €5.803 milioni, incrementato del 151% rispetto all'utile operativo adjusted del 2016 (€2.315 milioni) per effetto principalmente della ripresa dello scenario prezzi/margini delle commodity che ha concorso alla migliore performance per €3,1 miliardi, alla crescita dei volumi e alle azioni di efficien-

za e ottimizzazione che hanno contribuito per €0,6 miliardi. Tali variazioni sono state parzialmente compensate dai tagli OPEC e da effetti non ricorrenti per €0,2 miliardi.

Il commento dell'utile operativo adjusted per settore è riportato nel paragrafo "Risultati per settore di attività".

Proventi (oneri) finanziari netti

(€ milioni)	2017	2016	2015	Var. ass.
Proventi (oneri) finanziari correlati all'indebitamento finanziario netto	(834)	(726)	(814)	(108)
- Interessi e altri oneri su debiti finanziari a breve e lungo termine	(751)	(757)	(838)	6
- Interessi attivi verso banche	12	15	19	(3)
- Proventi (oneri) netti su attività finanziarie destinate al trading	(111)	(21)	3	(90)
- Interessi e altri proventi su crediti finanziari e titoli non strumentali all'attività operativa	16	37	2	(21)
Proventi (oneri) su strumenti finanziari derivati	837	(482)	160	1.319
- Strumenti finanziari derivati su valute	809	(494)	96	1.303
- Strumenti finanziari derivati su tassi di interesse	28	(12)	31	40
- Opzioni		24	33	(24)
Differenze di cambio	(905)	676	(354)	(1.581)
Altri proventi (oneri) finanziari	(407)	(459)	(464)	52
- Interessi e altri proventi su crediti finanziari e titoli strumentali all'attività operativa	128	143	120	(15)
- Oneri finanziari connessi al trascorrere del tempo (accretion discount)	(264)	(312)	(291)	48
- Altri proventi (oneri) finanziari	(271)	(290)	(293)	19
	(1.309)	(991)	(1.472)	(318)
Oneri finanziari imputati all'attivo patrimoniale	73	106	166	(33)
	(1.236)	(885)	(1.306)	(351)

Gli oneri finanziari netti di €1.236 milioni registrano un peggioramento di €351 milioni rispetto al 2016. I principali driver sono stati: (i) la variazione negativa delle differenze cambio al netto del fair value positivo dei derivati su cambi (€278 milioni), le cui variazioni di fair value sono imputate a conto economico essendo privi dei requisiti formali per essere qualificati come "hedges" in

base allo IAS 39, tale fenomeno riflette la repentina svalutazione del dollaro USA a fine esercizio; (ii) il risultato negativo della gestione dei titoli held for trading per effetto cambio (€111 milioni), al quale corrisponde una variazione di segno inverso dei derivati su cambi per i quali si è ritenuto di non attivare la relazione di fair value hedge.

Proventi (oneri) netti su partecipazioni

L'analisi dei proventi netti su partecipazioni relativa al 2017 è illustrata nella tabella seguente:

2017	(€ milioni)	Exploration & Production	Gas & Power	Refining & Marketing e Chimica	Corporate e altre attività	Gruppo
Effetto valutazione con il metodo del patrimonio netto		(99)	(10)	(57)	(101)	(267)
Dividendi		179		25	1	205
Plusvalenze (minusvalenze) nette da cessione di partecipazioni			163			163
Altri proventi (oneri) netti		(2)	(35)	(3)	7	(33)
		78	118	(35)	(93)	68

I **proventi netti su partecipazioni** ammontano a €68 milioni e riguardano:

- (i) i dividendi delle partecipazioni valutate al costo (€205 milioni), in particolare la Nigeria LNG Ltd (€167 milioni) e la Saudi European Petrochemical Co (€21 milioni);
- (ii) le plusvalenze nette realizzate sulla cessione di partecipazioni (€163 milioni) relative al disinvestimento dell'attività retail in Belgio del settore Gas & Power.

Tali proventi sono stati in parte compensati da:

- (i) le quote di competenza dei risultati di periodo delle imprese partecipate valutate con il metodo del patrimonio netto che

hanno riportato una perdita netta complessiva di €267 milioni in relazione principalmente al settore E&P. Inoltre sulla partecipazione del 31% in Saipem valutata all'equity è stato registrato nel segmento Corporate e altre attività un onere da valutazione di €101 milioni che riflette la quota di competenza del risultato dell'esercizio penalizzato dagli esiti dell'impairment test e da alcune poste straordinarie rilevate dalla partecipata;

- (ii) gli altri oneri netti di €33 milioni, che comprendono la minusvalenza da impairment test della partecipazione Unión Fenosa Gas SA (€35 milioni) relativa al settore G&P.

L'analisi per tipologia di provento/onere è illustrata nella tabella seguente:

	(€ milioni)	2017	2016	2015	Var. ass.
Effetto valutazione con il metodo del patrimonio netto		(267)	(326)	(471)	59
Dividendi		205	143	402	62
Plusvalenze (minusvalenze) nette da cessione di partecipazioni		163	(14)	164	177
Altri proventi (oneri) netti		(33)	(183)	10	150
		68	(380)	105	448

Imposte sul reddito

Le imposte sul reddito sono incrementate del 79% a €3.467 milioni per effetto essenzialmente dell'incremento dell'utile ante imposte (+€5.952 milioni rispetto al 2016). Il tax rate si normalizza al 51% rispetto al 217% del 2016 influenzato dalla concentrazione degli imponibili nei PSA, caratterizzati da tax rate elevati e dalla ridotta capacità d'iscrizione di imposte differite attive.

Il sensibile ridimensionamento del tax rate sul risultato adjusted

(dal 121% al 57%) è stato influenzato anche dalla rilevazione di imposte differite attive in connessione con l'avvio della fase esecutiva del progetto Coral in Mozambico e con lo start-up produttivo in Ghana e dalla migliorata redditività della E&P che ha consentito una maggiore fiscalizzazione dei costi riconosciuti anche nei contratti di PSA, nonché ha ridotto l'incidenza dei costi non deducibili.

Risultati per settore di attività²

Exploration & Production

(€ milioni)	2017	2016	2015	Var. ass.	Var. %	
Utile (perdita) operativo	7.651	2.567	[959]	5.084	198,1	
Esclusione special item:	(2.478)	(73)	5.141			
- oneri ambientali	46					
- svalutazioni (riprese di valore) nette	(154)	(684)	5.212			
- radiazioni pozzi esplorativi per abbandono progetti		7	169			
- plusvalenze nette su cessione di asset	(3.269)	(2)	(403)			
- oneri per incentivazione all'esodo	19	24	15			
- accantonamenti a fondo rischi	366	105				
- derivati su commodity		19	12			
- differenze e derivati su cambi	(68)	(3)	(59)			
- altro	582	461	195			
Utile (perdita) operativo adjusted	5.173	2.494	4.182	2.679	107,4	
Proventi (oneri) finanziari netti ^(a)	(50)	(55)	(272)	5		
Proventi (oneri) su partecipazioni ^(a)	408	68	254	340		
Imposte sul reddito ^(a)	(2.807)	(1.999)	(3.173)	(808)		
Tax rate [%]	50,8	79,7	76,2	(28,9)		
Utile (perdita) netto adjusted	2.724	508	991	2.216	436,2	
I risultati includono:						
costi di ricerca esplorativa:	525	374	871	151	40,4	
- costi di prospezioni, studi geologici e geofisici	273	204	254	69	33,8	
- radiazione di pozzi di insuccesso ^(b)	252	170	617	82	48,2	
Prezzi medi di realizzo						
Petrolio ^(c)	(\$/barile)	50,06	39,18	46,30	10,88	27,8
Gas naturale	(\$/migliaia di metri cubi)	130,31	115,51	160,78	14,80	12,8
Idrocarburi	(\$/boe)	35,06	29,14	36,47	5,92	20,3

(a) Escludono gli special item.

(b) Include anche la radiazione di diritti esplorativi unproved, laddove presenti, associati ai progetti con esito negativo.

(c) Include condensati.

Nel 2017, il settore Exploration & Production ha conseguito l'**utile operativo adjusted** di €5.173 milioni con un incremento di €2.679 milioni rispetto al 2016 per effetto principalmente della ripresa dello scenario petrolifero (+24% la quotazione Brent) nonché della crescita delle produzioni. Tali effetti sono stati in parte compensati da maggiori write-off di pozzi esplorativi ed altri costi, nonché dal minore apprezzamento dei prezzi di realizzo medi Eni rispetto al Brent, la cui ripresa non ha ancora interessato i prezzi del gas dato il lag temporale delle formule oil-linked.

L'utile operativo adjusted è stato determinato con una rettifica negativa per **special item** di €2.478 milioni.

L'**utile netto adjusted** di €2.724 milioni registra un incremen-

to di oltre il 400% pari a €2.216 milioni, dovuto principalmente all'incremento della performance operativa. Il sensibile ridimensionamento del tax rate dell'esercizio (dall'80% al 51%) è stato determinato dalla migliorata redditività che ha consentito una maggiore fiscalizzazione dei costi riconosciuti anche nei contratti di PSA e che ha ridotto l'incidenza dei costi non deducibili. Alla riduzione del tax rate hanno inoltre contribuito la rilevazione di imposte differite attive in connessione con l'avvio della fase esecutiva del progetto Coral in Mozambico e con lo start-up produttivo in Ghana.

Nel 2017 le imposte pagate incidono sul flusso di cassa operativo della E&P prima della variazione del working capital e delle stesse imposte pagate per circa il 30%.

[2] Note esplicative illustrano contenuto e significato degli indicatori alternativi di performance in linea con gli Orientamenti dell'ESMA sugli Indicatori Alternativi di Performance (Orientamenti ESMA/2015/1415) pubblicati in data 5 ottobre 2015. Per la definizione di questi indicatori alternativi di performance v. sezione "Indicatori alternativi di performance" alle pagine seguenti della presente relazione.

Gas & Power

(€ milioni)	2017	2016	2015	Var. ass.	Var. %
Utile (perdita) operativo	75	(391)	(1.258)	466	119,2
Esclusione (utile) perdita di magazzino		90	132		
Esclusione special item:	139	(89)	1.000		
- svalutazioni (riprese di valore) nette	(146)	81	152		
- oneri ambientali		1			
- accantonamento a fondo rischi		17	226		
- oneri per incentivazione all'esodo	38	4	6		
- derivati su commodity	157	(443)	90		
- differenze e derivati su cambi	(171)	(19)	(9)		
- altro	261	270	535		
Utile (perdita) operativo adjusted	214	(390)	(126)	604	154,9
Proventi (oneri) finanziari netti ^(a)	10	6	11	4	
Proventi (oneri) su partecipazioni ^(a)	(9)	(20)	(2)	11	
Imposte sul reddito ^(a)	(163)	74	(51)	(237)	
Tax rate (%)	75,8	
Utile (perdita) netto adjusted	52	(330)	(168)	382	115,8

(a) Escludono gli special item.

Nel 2017 il settore Gas & Power ha conseguito il migliore risultato degli ultimi sette anni con l'**utile operativo adjusted** di €214 milioni ed un miglioramento di €604 milioni rispetto al 2016. La rinegoziazione dei contratti di acquisto long-term, compresa la termination di alcuni, i minori costi di logistica, nonché le buone performance del trading e dei business GNL e Power hanno consentito di trapiantare con un anno di anticipo l'obiettivo di un risultato strutturale positivo.

Dall'anno 2017, il profit/loss on stock rimane incluso nella performance in quanto precedenti modifiche regolatorie ai criteri per l'accesso

alle capacità di stoccaggio hanno consentito di avviare una gestione attiva del magazzino gas.

L'utile operativo adjusted è ottenuto con una rettifica positiva per gli **special item** di €139 milioni.

L'esercizio chiude con un **utile netto adjusted** di €52 milioni, rispetto alla perdita di €330 milioni del 2016, in miglioramento di €382 milioni a seguito dell'incremento della performance operativa.

Il tax rate adjusted dell'anno si attesta al 75,8% per effetto dell'elevata incidenza del tax rate di alcune società estere.

Refining & Marketing e Chimica

(€ milioni)	2017	2016	2015	Var. ass.	Var. %
Utile (perdita) operativo	981	723	(1.567)	258	35,7
Esclusione (utile) perdita di magazzino	(213)	(406)	877		
Esclusione special item:	223	266	1.385		
- oneri ambientali	136	104	137		
- svalutazioni (riprese di valore) nette	54	104	1.150		
- plusvalenze nette su cessione di asset	(13)	(8)	(8)		
- accantonamenti a fondo rischi		28	(5)		
- oneri per incentivazione all'esodo	(6)	12	8		
- derivati su commodity	(11)	(3)	68		
- differenze e derivati su cambi	(9)	3	5		
- altro	72	26	30		
Utile (perdita) operativo adjusted	991	583	695	408	70,0
- Refining & Marketing	531	278	387	253	91,0
- Chimica	460	305	308	155	50,8
Proventi (oneri) finanziari netti ^(a)	5	1	(2)	4	
Proventi (oneri) su partecipazioni ^(a)	19	32	69	(13)	
Imposte sul reddito ^(a)	(352)	(197)	(250)	(155)	
Tax rate (%)	34,7	32,0	32,8	2,7	
Utile (perdita) netto adjusted	663	419	512	244	58,2

(a) Escludono gli special item.

Nel 2017 il settore Refining & Marketing e Chimica ha conseguito l'**utile operativo adjusted** di €991 milioni che rappresenta un miglioramento di €408 milioni rispetto al 2016.

Il business Refining & Marketing ha registrato il risultato migliore degli ultimi 8 anni con l'utile operativo adjusted di €531 milioni e un miglioramento di €253 milioni. I benefici delle azioni di riasset-

to del sistema di raffinazione Eni eseguite negli ultimi anni hanno permesso di ridurre il margine break-even 2017 al di sotto dei 4 \$/barile, consentendo di catturare appieno l'upside dello scenario nei primi nove mesi dell'anno, nonostante la ridotta disponibilità della raffineria di Sannazzaro. Tali risultati sono stati inoltre rafforzati dai proventi derivanti dall'accordo di licensing della tecnologia di conversione EST a Sinopec e dalla performance positiva del business commerciale a seguito delle politiche di marketing che hanno favorito i segmenti premium.

La Chimica ha conseguito l'utile operativo adjusted di €460 milioni con un incremento di €155 milioni, conseguendo la miglior perfor-

mance della storia recente della chimica Eni. Tale risultato evidenzia i progressi del turnaround che attraverso le ristrutturazioni, l'ottimizzazione della base impiantistica dei siti core, il ribilanciamento del portafoglio prodotti su segmenti a maggiore valore ha consentito di catturare il positivo andamento dello scenario e di realizzare recuperi di volume.

L'utile operativo adjusted è ottenuto con una rettifica positiva per gli **special item** di €223 milioni.

L'**utile netto adjusted** di €663 milioni aumenta di €244 milioni per effetto dell'incremento della performance operativa.

Corporate e altre attività

(€ milioni)	2017	2016	2015	Var. ass.	Var. %
Utile (perdita) operativo	(668)	(681)	(497)	13	1,9
Esclusione special item	126	229	128		
- oneri ambientali	26	88	88		
- svalutazioni (riprese di valore) nette	25	40	20		
- plusvalenze nette su cessione di asset	(1)		4		
- accantonamenti a fondo rischi	82	1	(10)		
- oneri per incentivazione all'esodo	(2)	7	1		
- altro	(4)	93	25		
Utile (perdita) operativo adjusted	(542)	(452)	(369)	(90)	(19,9)
Proventi (oneri) finanziari netti ^(a)	(699)	(721)	(686)	22	3,1
Proventi (oneri) su partecipazioni ^(a)	22	(6)	285	28	..
Imposte sul reddito ^(a)	178	188	107	(10)	(5,3)
Utile (perdita) netto adjusted	(1.041)	(991)	(663)	(50)	(5,0)

(a) Escludono gli special item.

STATO PATRIMONIALE RICLASSIFICATO

Lo schema dello stato patrimoniale riclassificato aggrega i valori attivi e passivi dello schema statutory secondo il criterio della funzionalità alla gestione dell'impresa considerata suddivisa convenzionalmente nelle tre funzioni fondamentali: l'investimento, l'esercizio, il finanziamento. Il management ritiene che lo schema proposto rappresenti un'utile informativa per l'investitore perché consente

di individuare le fonti delle risorse finanziarie (mezzi propri e mezzi di terzi) e gli impieghi delle stesse nel capitale immobilizzato e in quello di esercizio. Lo schema dello stato patrimoniale riclassificato è utilizzato dal management per il calcolo dei principali indici finanziari di redditività del capitale investito (ROACE) e di solidità/equilibrio della struttura finanziaria (gearing/leverage).

Stato patrimoniale riclassificato^(a)

	(€ milioni)	31 dicembre 2017	31 dicembre 2016	Var. ass.
Capitale immobilizzato				
Immobilii, impianti e macchinari		63.158	70.793	(7.635)
Rimanenze immobilizzate - scorte d'obbligo		1.283	1.184	99
Attività immateriali		2.925	3.269	(344)
Partecipazioni		3.730	4.316	(586)
Crediti finanziari e titoli strumentali all'attività operativa		1.698	1.932	(234)
Debiti netti relativi all'attività di investimento		(1.379)	(1.765)	386
		71.415	79.729	(8.314)
Capitale di esercizio netto				
Rimanenze		4.621	4.637	(16)
Crediti commerciali		10.182	11.186	(1.004)
Debiti commerciali		(10.890)	(11.038)	148
Debiti tributari e fondo imposte netto		(2.387)	(3.073)	686
Fondi per rischi e oneri		(13.447)	(13.896)	449
Altre attività (passività) d'esercizio		287	1.171	(884)
		(11.634)	(11.013)	(621)
Fondi per benefici ai dipendenti		(1.022)	(868)	(154)
Attività destinate alla vendita e passività direttamente associabili		236	14	222
CAPITALE INVESTITO NETTO		58.995	67.862	(8.867)
Patrimonio netto degli azionisti Eni		48.030	53.037	(5.007)
Interessenze di terzi		49	49	
Patrimonio netto		48.079	53.086	(5.007)
Indebitamento finanziario netto		10.916	14.776	(3.860)
COPERTURE		58.995	67.862	(8.867)

(a) Per la riconduzione allo schema obbligatorio v. il paragrafo "Riconduzione degli schemi di bilancio riclassificati utilizzati nella relazione sulla gestione a quelli obbligatori".

L'apprezzamento registrato nel cambio puntuale euro/dollaro rispetto al 31 dicembre 2016 (cambio EUR/USD 1,200 al 31 dicembre 2017, contro 1,054 al 31 dicembre 2016, +13,9%) ha determinato, nella conversione dei bilanci espressi in moneta diversa dall'euro ai cambi del 31 dicembre 2017, una riduzione del capitale investito netto di €6.774 milioni, del patrimonio netto di €5.573 milioni e del debito di €1.201 milioni.

Il **capitale immobilizzato** (€71.415 milioni) è diminuito di €8.314 milioni rispetto al 31 dicembre 2016. La voce "Immobilii, impianti e macchinari" evidenzia un decremento di €7.635 milioni dovuto agli ammortamenti dell'esercizio (€7.483 milioni) e all'effetto cambio negativo di €7.025 milioni. Tali decrementi sono stati solo in parte compensati degli investimenti dell'esercizio (€8.681 milioni).

Le "Attività immateriali" si riducono di €344 milioni a seguito della derecognition del goodwill della società Eni G&P NV per la cessione definita nel 2017, nonché dell'effetto negativo delle differenze cambio.

La riduzione della voce "Partecipazioni" (€586 milioni) è attribuibile alla svalutazione delle partecipazioni del settore E&P e della Chimica, ai risultati negativi delle società partecipate e alle dismissioni.

Il **capitale di esercizio netto** (-€11.634 milioni) si riduce di €621 milioni per effetto principalmente: (i) del decremento dei crediti commerciali (-€1.004 milioni) dovuto alla migliore gestione del circolante e al maggiore volume di crediti ceduti in factoring con scadenza successiva alla data di chiusura, rispetto all'esercizio precedente; (ii) della riduzione delle altre attività (passività) di esercizio (-€884 milioni) dovuta principalmente alla svalutazione di crediti in sofferenza del settore E&P.

Tali variazioni sono state parzialmente compensate dalla riduzione dei debiti tributari e fondo imposte netto (+€686 milioni) e dalla riduzione dei fondi per rischi ed oneri (+€449 milioni) essenzialmente per effetto cambio.

Le **attività destinate alla vendita e passività direttamente associabili** (€236 milioni) riguardano: (i) la cessione del 98,99% (intera quota posseduta) delle società consolidate Tigáz Zrt e Tigáz DSO (100% Tigáz Zrt) che operano nell'attività di distribuzione gas in Ungheria per le quali alla data di bilancio è in essere un accordo vincolante di cessione con il gruppo MET Holding AG. Il perfezionamento della transazione è soggetto all'approvazione delle Autorità competenti; (ii) la cessione di attività materiali e partecipazioni nel settore E&P.

RICONDUZIONE DELL'UTILE COMPLESSIVO

	(€ milioni)	2017	2016
Utile (perdita) netto		3.377	(1.457)
Componenti non riclassificabili a conto economico		(4)	(19)
<i>Rivalutazione di piani a benefici definiti per dipendenti</i>		(33)	16
<i>Effetto fiscale</i>		29	(35)
Componenti riclassificabili a conto economico		(5.514)	1.889
<i>Differenze di cambio da conversione dei bilanci in moneta diversa dall'euro</i>		(5.573)	1.198
<i>Variazione fair value strumenti finanziari disponibili per la vendita</i>		(5)	(4)
<i>Variazione fair value strumenti finanziari derivati di copertura cash flow hedge</i>		(6)	883
<i>Quota di pertinenza delle "altre componenti dell'utile (perdita) complessivo" delle partecipazioni valutate con il metodo del patrimonio netto</i>		69	32
<i>Effetto fiscale relativo alle altre componenti dell'utile (perdita) complessivo</i>		1	(220)
Totale altre componenti dell'utile (perdita) complessivo		(5.518)	1.870
Totale utile (perdita) complessivo		(2.141)	413
di competenza:			
Azionisti Eni		(2.144)	406
- continuing operations		(2.144)	819
- discontinued operations			(413)
Interessenze di terzi		3	7
- continuing operations		3	7
- discontinued operations			

PATRIMONIO NETTO

	(€ milioni)	
Patrimonio netto comprese le interessenze di terzi al 1° gennaio 2016		57.409
Totale utile (perdita) complessivo	413	
Dividendi distribuiti agli azionisti Eni	(2.881)	
Deconsolidamento minority Saipem	(1.872)	
Dividendi distribuiti dalle altre società consolidate	(4)	
Altre variazioni	21	
Totale variazioni		(4.323)
Patrimonio netto comprese le interessenze di terzi al 31 dicembre 2016		53.086
di competenza:		
- azionisti Eni		53.037
- interessenze di terzi		49
Patrimonio netto comprese le interessenze di terzi azionisti al 1° gennaio 2017		53.086
Totale utile (perdita) complessivo	(2.141)	
Dividendi distribuiti agli azionisti Eni	(2.881)	
Dividendi distribuiti dalle altre società consolidate	(3)	
Altre variazioni	18	
Totale variazioni		(5.007)
Patrimonio netto comprese le interessenze di terzi al 31 dicembre 2017		48.079
di competenza:		
- azionisti Eni		48.030
- interessenze di terzi		49

Il **patrimonio netto comprese le interessenze di terzi** (€48.079 milioni) è diminuito di €5.007 milioni per effetto delle differenze cambio da conversione dei bilanci in moneta diversa dall'euro (€5.573 milioni), nonché della distribuzione di dividendi di €2.881 milioni (saldo

dividendo Eni per l'esercizio 2016 e acconto dividendo per l'esercizio 2017). Tali effetti sono stati parzialmente compensati dal risultato positivo di conto economico di €3.377 milioni.

INDEBITAMENTO FINANZIARIO NETTO

Il “leverage” misura il grado di indebitamento della società ed è calcolato come rapporto tra l’indebitamento finanziario netto e il patrimonio netto comprensivo delle interessenze di terzi azionisti. Il “gearing” misura quanta parte del capitale investito netto è finanziata con il ricorso ai mezzi di terzi ed è calcolato come rapporto tra l’indebita-

mento finanziario netto e il capitale investito netto. Il management Eni utilizza tali indicatori per valutare il grado di solidità e di efficienza della struttura patrimoniale in termini di incidenza relativa delle fonti di finanziamento tra mezzi di terzi e mezzi propri, nonché per effettuare analisi di benchmark con gli standard dell’industria.

	(€ milioni)	31 dicembre 2017	31 dicembre 2016	Var. ass.
Debiti finanziari e obbligazionari		24.707	27.239	(2.532)
<i>Debiti finanziari a breve termine</i>		4.528	6.675	(2.147)
<i>Debiti finanziari a lungo termine</i>		20.179	20.564	(385)
Disponibilità liquide ed equivalenti		(7.363)	(5.674)	(1.689)
Titoli held for trading e altri titoli non strumentali all’attività operativa		(6.219)	(6.404)	185
Crediti finanziari non strumentali all’attività operativa		(209)	(385)	176
Indebitamento finanziario netto		10.916	14.776	(3.860)
Patrimonio netto comprese le interessenze di terzi		48.079	53.086	(5.007)
Leverage		0,23	0,28	(0,05)
Gearing		0,18	0,22	(0,04)

L’indebitamento finanziario netto al 31 dicembre 2017 è pari a €10.916 milioni con una riduzione di €3.860 milioni rispetto al 2016. I **debiti finanziari e obbligazionari** ammontano a €24.707 milioni, di cui €4.528 milioni a breve termine (comprensivi delle quote in scadenza entro 12 mesi dei debiti finanziari a lungo termine di €2.286 milioni) e €20.179 milioni a lungo termine.

La variazione dell’indebitamento finanziario netto è stata influenzata positivamente dalla gestione e dalla finalizzazione delle dimissioni relative al Dual Exploration Model e di asset minori tra i quali le attività retail in Belgio relative al settore G&P.

Il **leverage** – rapporto tra indebitamento finanziario netto e patrimonio netto comprese le interessenze di terzi – si attesta a 0,23

al 31 dicembre 2017, in calo rispetto allo 0,28 del 31 dicembre 2016 per effetto essenzialmente della riduzione dell’indebitamento finanziario netto, parzialmente compensata dal minore total equity di €5.007 milioni dovuto alle differenze negative di cambio da conversione dei bilanci delle controllate aventi principalmente il dollaro come valuta funzionale (€5.573 milioni) e al pagamento dei dividendi agli azionisti Eni (saldo dividendo 2016 e acconto dividendo 2017 per €2.880 milioni), parzialmente compensati dal risultato di periodo.

Il **gearing** – rapporto tra indebitamento finanziario netto e capitale investito netto – è pari a 0,18, in riduzione rispetto allo 0,22 del 31 dicembre 2016.

RENDICONTO FINANZIARIO RICLASSIFICATO

Lo schema del rendiconto finanziario riclassificato è la sintesi dello schema statutory al fine di consentire il collegamento tra il rendiconto finanziario, che esprime la variazione delle disponibilità liquide tra inizio e fine periodo dello schema obbligatorio, e la variazione dell'indebitamento finanziario netto tra inizio e fine periodo dello schema riclassificato. La misura che consente tale collegamento è il "free cash flow" cioè l'avanzo o il deficit di cassa che residua dopo il finanziamento degli investimenti. Il free cash flow chiude alternativamente: (i) sulla variazione di cassa di periodo, dopo che sono stati aggiunti/sottratti i flussi di cassa rela-

tivi ai debiti/attivi finanziari (accensioni/rimborsi di crediti/debiti finanziari), al capitale proprio (pagamento di dividendi/acquisto netto di azioni proprie/apporti di capitale), nonché gli effetti sulle disponibilità liquide ed equivalenti delle variazioni dell'area di consolidamento e delle differenze cambio da conversione; (ii) sulla variazione dell'indebitamento finanziario netto di periodo, dopo che sono stati aggiunti/sottratti i flussi relativi al capitale proprio, nonché gli effetti sull'indebitamento finanziario netto delle variazioni dell'area di consolidamento e delle differenze di cambio da conversione.

Rendiconto finanziario riclassificato^(a)

	(€ milioni)	2017	2016	2015	Var. ass.
Utile (perdita) netto - continuing operations		3.377	(1.044)	(7.399)	4.421
<i>Rettifiche per ricondurre l'utile (perdita) netto al flusso di cassa netto da attività operativa:</i>					
- ammortamenti e altri componenti non monetari		8.720	7.773	12.216	947
- plusvalenze nette su cessioni di attività		(3.446)	(48)	(577)	(3.398)
- dividendi, interessi e imposte		3.650	2.229	3.215	1.421
Variazione del capitale di esercizio		1.440	2.112	4.781	(672)
Dividendi incassati, imposte pagate, interessi (pagati) incassati		(3.624)	(3.349)	(4.361)	(275)
Flusso di cassa netto da attività operativa - continuing operations		10.117	7.673	12.875	2.444
Flusso di cassa netto da attività operativa - discontinued operations				(1.226)	
Flusso di cassa netto da attività operativa		10.117	7.673	11.649	2.444
Investimenti tecnici - continuing operations		(8.681)	(9.180)	(10.741)	499
Investimenti tecnici - discontinued operations				(561)	
Investimenti tecnici		(8.681)	(9.180)	(11.302)	499
Investimenti in partecipazioni, imprese consolidate e rami d'azienda		(510)	(1.164)	(228)	654
Dismissioni di partecipazioni consolidate, rami d'azienda, attività materiali e immateriali e partecipazioni		5.455	1.054	2.258	4.401
Altre variazioni relative all'attività di investimento		(373)	465	(1.351)	(838)
Free cash flow		6.008	(1.152)	1.026	7.160
Investimenti e disinvestimenti di attività finanziarie non strumentali all'attività operativa ^(b)		341	5.271	(300)	(4.930)
Variazione debiti finanziari correnti e non correnti		(1.712)	(766)	2.126	(946)
Flusso di cassa del capitale proprio		(2.883)	(2.885)	(3.477)	2
Variazioni area di consolidamento, differenze cambio sulle disponibilità e disponibilità relative alle discontinued operations		(65)	(3)	(780)	(62)
FLUSSO DI CASSA NETTO		1.689	465	(1.405)	1.224
Flusso di cassa netto da attività operativa prima della variazione del capitale circolante a costi di rimpiazzo		8.458	5.386	8.510	3.072

	(€ milioni)	2017	2016	2015	Var. ass.
Free cash flow		6.008	(1.152)	1.026	7.160
Debiti e crediti finanziari società disinvestite		261	5.848	83	(5.587)
Differenze cambio su debiti e crediti finanziari e altre variazioni		474	284	(818)	190
Flusso di cassa del capitale proprio		(2.883)	(2.885)	(3.477)	2
VARIAZIONE DELL'INDEBITAMENTO FINANZIARIO NETTO		3.860	2.095	(3.186)	1.765

(a) Per la riconduzione allo schema obbligatorio v. il paragrafo "Riconduzione degli schemi di bilancio riclassificati utilizzati nella relazione sulla gestione a quelli obbligatori".

(b) La voce include gli investimenti e i disinvestimenti (su base netta) in titoli held-for-trading e altri investimenti/disinvestimenti in strumenti di impiego a breve delle disponibilità che sono portati in detrazione dei debiti finanziari ai fini della determinazione dell'indebitamento finanziario netto. Il flusso di cassa di questi investimenti è il seguente:

	(€ milioni)	2017	2016	2015	Var. ass.
Investimenti:					
- titoli		(316)	(1.317)	(140)	1.001
- crediti finanziari		(72)	(272)	(343)	200
		(388)	(1.589)	(483)	1.201
Disinvestimenti:					
- titoli		223		1	223
- crediti finanziari		506	6.860	182	(6.354)
		729	6.860	183	(6.131)
Investimenti e disinvestimenti di attività finanziarie non strumentali all'attività operativa		341	5.271	(300)	(4.930)

Il **flusso di cassa netto da attività operativa** del 2017 è stato di €10.117 milioni. Le imposte relative alle dismissioni parziali dell'interest in Zohr e Mozambico (€436 milioni) sono state portate in riduzione del flusso di cassa dei disinvestimenti, come previsto dai principi contabili. Sul flusso di cassa dell'esercizio ha inoltre inciso il maggior volume di crediti commerciali ceduti a società di factoring con scadenza successiva al reporting period rispetto al periodo di confronto (€282 milioni).

Il **flusso di cassa netto da attività operativa prima della variazione del capitale circolante a costi di rimpiazzo** è stato di €8.458 milioni.

Il flusso di cassa netto ante variazione del capitale di esercizio a costi di rimpiazzo è stato influenzato negativamente da:

- accantonamenti straordinari per crediti in sofferenza relativi al settore E&P e per includere l'effetto dell'expected credit loss in luogo del criterio corrente della perdita sostenuta nel business retail G&P per complessivi €616 milioni oggetto di informativa nella sezione special items;
- un pagamento straordinario a fronte di un tax settlement in Angola per €150 milioni.

Escludendo tali effetti, il flusso di cassa netto ante variazione del capitale di esercizio a costi di rimpiazzo si rideterminerebbe in circa €9,2 miliardi con un incremento del 50% rispetto al 2016 ridetermi-

nato al netto di poste straordinarie/non ricorrenti in €6,2 miliardi.

Ai fini della valutazione della cash neutrality, il management ha rielaborato le principali metriche del rendiconto finanziario per considerare l'efficacia economica retroattiva delle cessioni del Dual Exploration Model relative al 40% dell'asset Zohr in Egitto a BP/Rosneft e all'interest del 25% dell'Area 4 in Mozambico a ExxonMobil per cui la consideration incassata comprende anche il rimborso degli investimenti sostenuti nel corso del 2017 fino alla completion date. Inoltre, in forza degli accordi con i partner di Stato egiziani nell'ambito dello sviluppo di Zohr, Eni ha incassato nel 2017 circa €0,2 miliardi di anticipi commerciali destinati al finanziamento del progetto.

Pertanto, il flusso di cassa da attività operativa comprensivo degli effetti del circolante e gli investimenti del 2017 si rideterminano rispettivamente in circa €10 miliardi e €7,62 miliardi con un surplus di circa €2,4 miliardi in grado di coprire l'80% del dividendo complessivo di €2,88 miliardi. Conseguentemente, valorizzando in circa €0,2 miliardi il maggior cash flow per ogni dollaro di incremento del Brent (e viceversa), la copertura organica degli investimenti e del dividendo si ridetermina in corrispondenza di uno scenario Brent di 57 \$/barile, meglio della previsione iniziale del management di 60 \$/barile ed in linea con l'obiettivo di lungo termine di una cash neutrality stabilmente inferiore ai 60 \$/barile.

Investimenti tecnici

	(€ milioni)	2017	2016	2015	Var. ass.	Var. %
Exploration & Production		7.739	8.254	9.980	(515)	(6,2)
- acquisto di riserve proved e unproved		5	2		3	..
- ricerca esplorativa		442	417	566	25	6,0
- sviluppo		7.236	7.770	9.341	(534)	(6,9)
- altro		56	65	73	(9)	(13,8)
Gas & Power		142	120	154	22	18,3
Refining & Marketing e Chimica		729	664	628	65	9,8
- Refining & Marketing		526	421	408	105	24,9
- Chimica		203	243	220	(40)	(16,5)
Corporate e altre attività		87	55	64	32	58,2
Effetto eliminazione utili interni		(16)	87	(85)		
Investimenti tecnici - continuing operations		8.681	9.180	10.741	(499)	(5,4)
Investimenti tecnici - discontinued operations				561		
Investimenti tecnici		8.681	9.180	11.302	(499)	(5,4)

Nel 2017 gli investimenti tecnici di €8.681 milioni (€9.180 milioni nel 2016) hanno riguardato essenzialmente:

- lo sviluppo di giacimenti di idrocarburi (€7.236 milioni) in particolare in Egitto, Ghana, Angola, Congo, Algeria, Iraq e Norvegia. Le attività di ricerca esplorativa (€442 milioni) hanno riguardato in particolare Cipro, Norvegia, Messico, Egitto, Libia e Costa d'Avorio. Nel flusso di cassa netto dell'attività operativa sono rilevati esborsi per €273 milioni relativi ai costi per prospezioni e studi geologici e geofisici contabilizzati fra i costi operativi;
- l'attività di raffinazione in Italia e all'estero (€395 milioni) fi-

nalizzata essenzialmente ai lavori di ripristino dell'impianto EST a Sannazzaro, al mantenimento dell'affidabilità degli impianti, alla conversione del sistema di raffinazione nonché interventi in materia di salute, sicurezza e ambiente; nel marketing per obblighi di legge e stay in business della rete di distribuzione di prodotti petroliferi in Italia e nel Resto d'Europa (€131 milioni);

- iniziative relative all'attività di commercializzazione del gas (€102 milioni) nonché iniziative di flessibilizzazione e upgrading delle centrali a ciclo combinato per la generazione elettrica (€36 milioni).

| Indicatori alternativi di performance (Non-GAAP measure)

Il management valuta le performance underlying dei settori di business sulla base di misure di risultato non previste dagli IFRS ("Measure alternative di performance") che escludono dall'utile operativo e dall'utile netto reported una serie di oneri e proventi straordinari (special items) rispettivamente before e after tax che comprendono in particolare: le svalutazioni di asset, le plusvalenze da cessione, gli accantonamenti al fondo rischi ambientali e altri fondi, gli oneri delle ristrutturazioni, il fair value dei derivati di copertura privi dei requisiti formali per l'hedge accounting e le svalutazioni delle attività per imposte anticipate. Inoltre è oggetto di esclusione il cosiddetto profit/loss on stock dato dalla differenza tra il costo corrente delle quantità vendute e quello determinato sulla base del criterio contabile IFRS del costo medio ponderato per la valutazione delle giacenze di fine periodo. Recentemente è stato riformulato in modo meno vincolistico il regime regolatorio nei confronti degli obblighi di modulazione delle forniture gas al settore civile sulla cui base il management ha progressivamente ridotto gli stock di gas e ha attivato una gestione commerciale del magazzino. Tale gestione ha l'obiettivo di ottimizzazione dei margini attraverso la cattura dello spread dei prezzi del gas tra le fasi di immissione (periodo estivo) e quelle di prelievo (periodo invernale). Pertanto dalla chiusura della campagna di immissione ad ottobre 2017, quindi dal IV trimestre, è stata rivista la rilevazione nella dimensione adjusted del profit loss on stock ed i prelievi del gas da stock sono valorizzati sulla base del costo medio definito nella fase di immissione al netto delle coperture attivate, assicurando nel momento di matching con le corrispondenti vendite (al netto delle relative coperture) la corretta valorizzazione e responsabilizzazione delle performance economiche.

Tali misure di risultato sono definite utile operativo adjusted e utile netto adjusted.

Il management ritiene che tali misure di performance consentano di facilitare l'analisi dell'andamento dei business, assicurando una migliore comparabilità dei risultati nel tempo, avuto riguardo alla presenza di fenomeni non ricorrenti, e, agli analisti finanziari, di valutare i risultati di Eni sulla base dei loro modelli previsionali. L'informativa finanziaria Non-GAAP deve essere considerata come complementare e non sostituisce le informazioni redatte secondo gli IFRS. Le altre compagnie possono adottare metodologie differenti per il calcolo delle Non-GAAP measures.

Di seguito la descrizione delle principali misure alternative di performance; le misure di seguito rappresentate sono afferenti ai risultati consuntivati.

Utile operativo e utile netto adjusted

L'utile operativo e l'utile netto adjusted sono ottenuti escludendo dall'utile operativo e dall'utile netto reported gli special item e l'utile/perdita di magazzino, nonché, nella determinazione dell'utile netto dei settori di attività, gli oneri/proventi finanziari correlati all'indebitamento finanziario netto. Ai fini della determinazione dei risultati adjusted dei settori, sono classificati nell'utile operativo gli effetti economici relativi agli strumenti finanziari derivati attivati per la gestione del rischio connesso all'esposizione dei margini industriali e dei debiti e crediti commerciali in valuta ai movimenti dei tassi di cambio e le relative differenze di cambio di traduzione. L'effetto fiscale correlato alle componenti escluse dal calcolo dell'u-

tile netto adjusted è determinato sulla base della natura di ciascun componente di reddito oggetto di esclusione, con l'eccezione degli oneri/proventi finanziari per i quali è applicata convenzionalmente l'aliquota statutory delle società italiane.

Gli oneri/proventi finanziari correlati all'indebitamento finanziario netto esclusi dall'utile netto adjusted di settore sono rappresentati dagli oneri finanziari sul debito finanziario lordo e dai proventi sulle disponibilità e sugli impieghi di cassa non strumentali all'attività operativa. Pertanto restano inclusi nell'utile netto adjusted di settore gli oneri/proventi finanziari correlati con gli asset finanziari operati dal settore, in particolare i proventi su crediti finanziari e titoli strumentali all'attività operativa e gli oneri finanziari derivanti dall'accrion discount di passività rilevate al valore attuale (in particolare le passività di smantellamento e ripristino siti nel settore Exploration & Production).

Utile/perdita di magazzino

L'utile/perdita di magazzino deriva dalla differenza tra il costo corrente dei prodotti venduti e quello risultante dall'applicazione del costo medio ponderato prevista dagli IFRS.

Special item

Le componenti reddituali sono classificate tra gli special item, se significative, quando: (i) derivano da eventi o da operazioni il cui accadimento risulta non ricorrente, ovvero da quelle operazioni o fatti che non si ripetono frequentemente nel consueto svolgimento dell'attività; (ii) derivano da eventi o da operazioni non rappresentativi della normale attività del business, come nel caso degli oneri di ristrutturazione e ambientali, nonché di oneri/proventi connessi alla valutazione o alla dismissione di asset, anche se si sono verificati negli esercizi precedenti o è probabile si verifichino in quelli successivi; oppure (iii) differenze e derivati in cambi sono relativi alla gestione commerciale e non finanziaria, come avviene in particolare per i derivati in cambi posti in essere per la gestione del rischio di cambio implicito nelle formule prezzo delle commodity. In tal caso gli stessi, ancorché gestiti unitariamente sul mercato, sono riclassificati nell'utile operativo adjusted variando corrispondentemente gli oneri/proventi finanziari. In applicazione della Delibera Consob n. 15519 del 27 luglio 2006, le componenti reddituali derivanti da eventi o da operazioni non ricorrenti sono evidenziate, quando significative, distintamente nei commenti del management e nell'informativa finanziaria. Inoltre, sono classificati tra gli special item gli strumenti derivati su commodity privi dei requisiti formali per essere trattati in hedge accounting (inclusa la porzione inefficace dei derivati di copertura), nonché quella dei derivati impliciti nelle formule prezzo di alcuni contratti di fornitura gas di lungo termine del settore Exploration & Production.

Utile operativo adjusted e utile netto adjusted su base standalone

In considerazione dell'importanza delle discontinued operations nei dati economico-finanziari 2015 riportati nella presente relazione, le misure di risultato adjusted, al fine di rimuovere le distorsioni dell'accounting dello IFRS 5, escludono, oltre ai descritti utile/perdita di magazzino e special items, del tutto e non limitatamente a quello relativo ai rapporti con terzi, il contributo della Saipem alle continuing

operations, pertanto tali misure assumono il totale deconsolidamento delle realtà in discontinuazione e sono denominate: utile operativo adjusted standalone e utile netto adjusted standalone.

Profit per boe

Esprime la redditività per ogni barile di petrolio e gas naturale prodotto ed è calcolato come rapporto tra il risultato delle attività oil&gas (definiti secondo le disposizioni del FASB Extractive Activities - oil&gas Topic 932) e i volumi venduti.

Opex per boe

Indica l'efficienza della gestione operativa nell'attività upstream di sviluppo ed è calcolato come rapporto tra i costi operativi (definiti secondo le disposizioni del FASB Extractive Activities - oil&gas Topic 932) e i volumi prodotti.

Finding & Development cost per boe

Rappresenta il costo di esplorazione e di sviluppo sostenuto per ogni boe di nuove riserve scoperte o accertate ed è ottenuto dal rapporto tra la somma degli investimenti di esplorazione e sviluppo e dei costi di acquisto di riserve probabili e possibili e gli incrementi delle riserve certe connesse a miglioramenti di recupero, a estensioni e nuove scoperte e a revisioni di precedenti stime (definiti secondo le disposizioni del FASB Extractive Activities - oil&gas Topic 932).

Leverage

Il leverage è una misura della struttura finanziaria del Gruppo, evidenziando il grado di indebitamento, ed è calcolato come rapporto tra l'indebitamento finanziario netto e il patrimonio netto comprensivo delle interessenze di terzi azionisti. Il leverage è utilizzato per valutare il grado di solidità e di efficienza della struttura patrimoniale in termini di incidenza relativa delle fonti di finanziamento tra mezzi di terzi e mezzi propri, nonché per effettuare analisi di benchmark con gli standard dell'industria.

Gearing

Il gearing è calcolato come rapporto tra l'indebitamento finanziario netto e il capitale investito netto e misura quanta parte del capitale investito netto è finanziata con il ricorso ai mezzi di terzi.

ROACE Adjusted

Indice di rendimento del capitale investito, calcolato come rapporto tra l'utile netto adjusted prima degli interessi di terzi azionisti aumentato degli oneri finanziari netti correlati all'indebitamento finanziario netto, dedotto il relativo effetto fiscale, e il capitale investito netto medio.

Flusso di cassa netto da attività operativa prima della variazione del capitale circolante a costi di rimpiazzo

Flusso di cassa netto da attività operativa prima della variazio-

ne del capitale di esercizio ed escludendo l'utile/perdita di magazzino.

Free cash flow

Il free cash flow è la misura che consente il collegamento tra il rendiconto finanziario, che esprime la variazione delle disponibilità liquide tra inizio e fine periodo dello schema di rendiconto finanziario obbligatorio, e la variazione dell'indebitamento finanziario netto tra inizio e fine periodo dello schema di rendiconto finanziario riclassificato. Il "free cash flow" rappresenta l'avanzo o il deficit di cassa che residua dopo il finanziamento degli investimenti e chiude alternativamente: (i) sulla variazione di cassa di periodo, dopo che sono stati aggiunti/sottratti i flussi di cassa relativi ai debiti/attivi finanziari (accensioni/rimborsi di crediti/debiti finanziari), al capitale proprio (pagamento di dividendi/acquisto netto di azioni proprie/apporti di capitale), nonché gli effetti sulle disponibilità liquide ed equivalenti delle variazioni dell'area di consolidamento e delle differenze cambio da conversione; (ii) sulla variazione dell'indebitamento finanziario netto di periodo, dopo che sono stati aggiunti/sottratti i flussi relativi al capitale proprio, nonché gli effetti sull'indebitamento finanziario netto delle variazioni dell'area di consolidamento e delle differenze di cambio da conversione.

Indebitamento finanziario netto

L'indebitamento finanziario netto è calcolato come debito finanziario al netto delle disponibilità liquide ed equivalenti, dei titoli held for trading e degli altri titoli non strumentali all'attività operativa, nonché dei crediti finanziari a breve termine non strumentali all'attività operativa. Assumono la qualificazione di strumentali all'attività operativa le attività finanziarie funzionali allo svolgimento delle operations.

Coverage

Misura di equilibrio finanziario, calcolato come rapporto tra utile operativo e gli oneri finanziari netti.

Current ratio

Indica la capacità dell'impresa di far fronte alle obbligazioni in scadenza ed è calcolato come rapporto tra le attività correnti e le passività correnti.

Debt coverage

Misura chiave utilizzata dalle società di rating per valutare la sostenibilità del debito. Rappresenta il rapporto tra il flusso di cassa netto da attività operativa e l'indebitamento finanziario netto, sottraendo dai debiti finanziari le disponibilità liquide e gli impieghi finanziari non funzionali all'attività operativa.

Nelle tavole seguenti sono rappresentati l'utile operativo e l'utile netto adjusted consolidati e a livello di settore di attività, e la riconciliazione con l'utile netto di competenza Eni.

	Exploration & Production	Gas & Power	Refining & Marketing e Chimica	Corporate e altre attività	Effetto eliminazione utili interni	GRUPPO
2017	(€ milioni)					
Utile (perdita) operativo	7.651	75	981	(668)	(27)	8.012
Esclusione (utile) perdita di magazzino			(213)		(6)	(219)
Esclusione special item:						
- oneri ambientali	46		136	26		208
- svalutazioni (riprese di valore) nette	(154)	(146)	54	25		(221)
- plusvalenze nette su cessione di asset	(3.269)		(13)	(1)		(3.283)
- accantonamenti a fondo rischi	366			82		448
- oneri per incentivazione all'esodo	19	38	(6)	(2)		49
- derivati su commodity		157	(11)			146
- differenze e derivati su cambi	(68)	(171)	(9)			(248)
- altro	582	261	72	(4)		911
Special item dell'utile (perdita) operativo	(2.478)	139	223	126		(1.990)
Utile (perdita) operativo adjusted	5.173	214	991	(542)	(33)	5.803
Proventi (oneri) finanziari netti ^(a)	(50)	10	5	(699)		(734)
Proventi (oneri) su partecipazioni ^(a)	408	(9)	19	22		440
Imposte sul reddito ^(a)	(2.807)	(163)	(352)	178	17	(3.127)
Tax rate (%)	50,8	75,8	34,7			56,8
Utile (perdita) netto adjusted	2.724	52	663	(1.041)	(16)	2.382
<i>di competenza:</i>						
- interessenze di terzi						3
- azionisti Eni						2.379
Utile (perdita) netto di competenza azionisti Eni						3.374
Esclusione (utile) perdita di magazzino						(156)
Esclusione special item						(839)
Utile (perdita) netto adjusted di competenza azionisti Eni						2.379

(a) Escludono gli special item.

2016	(€ milioni)	Exploration & Production	Gas & Power	Refining & Marketing e Chimica	Corporate e altre attività	Effetto eliminazione utili interni	GRUPPO	DISCONTINUED OPERATIONS	CONTINUING OPERATIONS
Utile (perdita) operativo		2.567	(391)	723	(681)	(61)	2.157		2.157
Esclusione (utile) perdita di magazzino			90	(406)		141	(175)		(175)
Esclusione special item:									
- oneri ambientali			1	104	88		193		193
- svalutazioni (riprese di valore) nette	(684)		81	104	40		(459)		(459)
- radiazioni pozzi esplorativi per abbandono progetti	7						7		7
- plusvalenze nette su cessione di asset	(2)			(8)			(10)		(10)
- accantonamenti a fondo rischi	105		17	28	1		151		151
- oneri per incentivazione all'esodo	24		4	12	7		47		47
- derivati su commodity	19	(443)		(3)			(427)		(427)
- differenze e derivati su cambi	(3)	(19)		3			(19)		(19)
- altro	461		270	26	93		850		850
Special item dell'utile (perdita) operativo		(73)	(89)	266	229		333		333
Utile (perdita) operativo adjusted		2.494	(390)	583	(452)	80	2.315		2.315
Proventi (oneri) finanziari netti ^(a)	(55)		6	1	(721)		(769)		(769)
Proventi (oneri) su partecipazioni ^(a)	68		(20)	32	(6)		74		74
Imposte sul reddito ^(a)	(1.999)		74	(197)	188	(19)	(1.953)		(1.953)
Tax rate (%)	79,7		18,3	32,0			120,6		120,6
Utile (perdita) netto adjusted		508	(330)	419	(991)	61	(333)		(333)
<i>di competenza:</i>									
- interessenze di terzi							7		7
- azionisti Eni							(340)		(340)
Utile (perdita) netto di competenza azionisti Eni							(1.464)	413	(1.051)
Esclusione (utile) perdita di magazzino							(120)		(120)
Esclusione special item							1.244	(413)	831
Utile (perdita) netto adjusted di competenza azionisti Eni							(340)		(340)

(a) Escludono gli special item.

2015 (€ milioni)	Exploration & Production	Gas & Power	Refining & Marketing e Chimica	Corporate e altre attività	Ingegneria & Costruzioni	Effetto eliminazione utili interni	GRUPPO	Discontinued operations			CONTINUING OPERATIONS	Ripristino elisioni intercompany vs. discontinued operations	CONTINUING OPERATIONS - su base standalone
								Ingegneria & Costruzioni	Elisioni infragruppo	TOTALE			
Utile (perdita) operativo	(959)	(1.258)	(1.567)	(497)	(694)	(23)	(4.998)	694	1.228	1.922	(3.076)		(4.304)
Esclusione (utile) perdita di magazzino		132	877			127	1.136				1.136		1.136
Esclusione special item:													
- oneri ambientali			137	88			225				225		225
- svalutazioni (riprese di valore) nette	5.212	152	1.150	20	590		7.124	(590)		(590)	6.534		6.534
- radiazione pozzi esplorativi per abbandono progetti	169						169				169		169
- plusvalenze nette su cessione di asset	(403)		(8)	4	1		(406)	(1)		(1)	(407)		(407)
- accantonamenti a fondo rischi		226	(5)	(10)			211				211		211
- oneri per incentivazione all'esodo	15	6	8	1	12		42	(12)		(12)	30		30
- derivati su commodity	12	90	68		(6)		164	6	(6)		164		170
- differenze e derivati su cambi	(59)	(9)	5				(63)				(63)		(63)
- altro	195	535	30	25			785				785		785
Special item dell'utile (perdita) operativo	5.141	1.000	1.385	128	597		8.251	(597)	(6)	(603)	7.648		7.654
Utile (perdita) operativo adjusted	4.182	(126)	695	(369)	(97)	104	4.389	97	1.222	1.319	5.708	(1.222)	4.486
Proventi (oneri) finanziari netti ^(a)	(272)	11	(2)	(686)	(5)		(954)	5	24	29	(925)	(24)	(949)
Proventi (oneri) su partecipazioni ^(a)	254	(2)	69	285	17		623	(17)		(17)	606		606
Imposte sul reddito ^(a)	(3.173)	(51)	(250)	107	(212)	(47)	(3.626)	212	(53)	159	(3.467)	53	(3.414)
Tax rate (%)	76,2	..	32,8	89,4	64,3	..	82,4
Utile (perdita) netto adjusted	991	(168)	512	(663)	(297)	57	432	297	1.193	1.490	1.922	(1.193)	729
<i>di competenza:</i>													
- interessenze di terzi							(243)			848	605	(679)	(74)
- azionisti Eni							675			642	1.317	(514)	803
Utile (perdita) netto di competenza azionisti Eni							(8.778)			826	(7.952)		(7.952)
Esclusione (utile) perdita di magazzino							782				782		782
Esclusione special item							8.671		(184)		8.487		8.487
Ripristino elisioni intercompany vs. discontinued operations													(514)
Utile (perdita) netto adjusted di competenza azionisti Eni							675			642	1.317		803

(a) Escludono gli special item.

Riconduzione degli schemi di bilancio riclassificati utilizzati nella relazione sulla gestione a quelli obbligatori

Stato patrimoniale riclassificato

Voci dello stato patrimoniale riclassificato

(dove non espressamente indicato, la componente è ottenuta direttamente dallo schema legale)

	Riferimento alle note al Bilancio consolidato	31 dicembre 2017		31 dicembre 2016	
		Valori da schema legale	Valori da schema riclassificato	Valori da schema legale	Valori da schema riclassificato
(€ milioni)					
Capitale immobilizzato					
Immobili, impianti e macchinari			63.158		70.793
Rimanenze immobilizzate - scorte d'obbligo			1.283		1.184
Attività immateriali			2.925		3.269
Partecipazioni valutate con il metodo del patrimonio netto e altre partecipazioni			3.730		4.316
Crediti finanziari e titoli strumentali all'attività operativa	(vedi nota 11 e nota 21)		1.698		1.932
Debiti netti relativi all'attività di investimento, composti da:			(1.379)		(1.765)
- crediti relativi all'attività di investimento/disinvestimento	(vedi nota 11)	597		171	
- crediti relativi all'attività di investimento/disinvestimento non correnti	(vedi nota 23)	118		222	
- debiti per attività di investimento	(vedi nota 25)	(2.094)		(2.158)	
Totale Capitale immobilizzato			71.415		79.729
Capitale di esercizio netto					
Rimanenze			4.621		4.637
Crediti commerciali	(vedi nota 11)		10.182		11.186
Debiti commerciali	(vedi nota 25)		(10.890)		(11.038)
Debiti tributari e fondo imposte netto, composti da:			(2.387)		(3.073)
- passività per imposte sul reddito correnti		(472)		(426)	
- passività per altre imposte correnti		(1.472)		(1.293)	
- passività per imposte differite		(5.900)		(6.667)	
- passività per altre imposte non correnti	(vedi nota 33)	(45)		(44)	
- debiti per consolidato fiscale	(vedi nota 25)	(4)		(8)	
- crediti per consolidato fiscale	(vedi nota 11)	1		1	
- attività per imposte sul reddito correnti		191		383	
- attività per altre imposte correnti		729		689	
- attività per imposte anticipate		4.078		3.790	
- altre attività per imposte	(vedi nota 23)	507		502	
Fondi per rischi ed oneri			(13.447)		(13.896)
Altre attività (passività), composte da:			287		1.171
- crediti finanziari strumentali all'attività operativa	(vedi nota 11)	84		86	
- altri crediti	(vedi nota 11)	4.641		5.692	
- altre attività (correnti)		1.573		2.591	
- altri crediti e altre attività	(vedi nota 23)	698		624	
- acconti e anticipi, altri debiti	(vedi nota 25)	(3.760)		(3.499)	
- altre passività (correnti)		(1.515)		(2.599)	
- altri debiti, altre passività	(vedi nota 33)	(1.434)		(1.724)	
Totale Capitale di esercizio netto			(11.634)		(11.013)
Fondi per benefici ai dipendenti			(1.022)		(868)
Attività destinate alla vendita e passività direttamente associabili			236		14
composte da:					
- attività destinate alla vendita		323		14	
- passività direttamente associabili ad attività destinate alla vendita		(87)			
CAPITALE INVESTITO NETTO			58.995		67.862
Patrimonio netto comprese le interessenze di terzi			48.079		53.086
Indebitamento finanziario netto					
Debiti finanziari e obbligazioni, composti da:			24.707		27.239
- passività finanziarie a lungo termine		20.179		20.564	
- quote a breve di passività finanziarie a lungo termine		2.286		3.279	
- passività finanziarie a breve termine		2.242		3.396	
a dedurre:					
Disponibilità liquide ed equivalenti			(7.363)		(5.674)
Titoli held-for-trading e altri titoli non strumentali all'attività operativa	(vedi nota 9 e nota 10)		(6.219)		(6.404)
Crediti finanziari non strumentali all'attività operativa	(vedi nota 11)		(209)		(385)
Totale Indebitamento finanziario netto^(a)			10.916		14.776
COPERTURE			58.995		67.862

(a) Per maggiori dettagli sulla composizione dell'indebitamento finanziario netto si veda anche la nota 29 al Bilancio consolidato.

Rendiconto finanziario riclassificato

Voci del Rendiconto Finanziario Riclassificato e confluenze/riclassifiche delle voci dello schema legale (€ milioni)	2017		2016	
	Valori da schema legale	Valori da schema riclassificato	Valori da schema legale	Valori da schema riclassificato
Utile (perdita) netto - continuing operations		3.377		(1.044)
Rettifiche per ricondurre l'utile (perdita) netto al flusso di cassa da attività operativa:				
Ammortamenti e altri componenti non monetari		8.720		7.773
- ammortamenti	7.483		7.559	
- svalutazioni (riprese di valore) nette	(225)		(475)	
- radiazioni	263		350	
- effetto valutazione con il metodo del patrimonio netto	267		326	
- altre variazioni	894		(9)	
- variazione fondo per benefici ai dipendenti	38		22	
Plusvalenze nette su cessioni di attività		(3.446)		(48)
Dividendi, interessi e imposte		3.650		2.229
- dividendi	(205)		(143)	
- interessi attivi	(283)		(209)	
- interessi passivi	671		645	
- imposte sul reddito	3.467		1.936	
Variazione del capitale di esercizio		1.440		2.112
- rimanenze	(346)		(273)	
- crediti commerciali	657		1.286	
- debiti commerciali	284		1.495	
- fondi per rischi e oneri	96		(1.043)	
- altre attività e passività	749		647	
Dividendi incassati, imposte pagate, interessi (pagati) incassati		(3.624)		(3.349)
- dividendi incassati	291		212	
- interessi incassati	104		160	
- interessi pagati	(582)		(780)	
- imposte sul reddito pagate al netto dei crediti d'imposta rimborsati	(3.437)		(2.941)	
Flusso di cassa netto da attività operativa		10.117		7.673
Investimenti tecnici		(8.681)		(9.180)
- attività materiali	(8.490)		(9.067)	
- attività immateriali	(191)		(113)	
Investimenti in partecipazioni, imprese consolidate e rami d'azienda		(510)		(1.164)
- partecipazioni	(510)		(1.164)	
Dismissioni		5.455		165
- attività materiali	2.745		19	
- attività immateriali	2			
- imprese consolidate e rami d'azienda al netto delle disponibilità liquide ed equivalenti cedute ^(a)	2.662		(362)	889
- imposte pagate sulle dismissioni	(436)			
- partecipazioni	482		508	
Altre variazioni relative all'attività di investimento		(373)		465
- investimenti finanziari: titoli	(316)		(1.336)	
- investimenti finanziari: crediti finanziari	(657)		(1.208)	
- variazione debiti e crediti relativi all'attività di investimento e imputazione di ammortamenti all'attivo patrimoniale	152		(8)	
riclassifica: investimenti finanziari in titoli e crediti finanziari non strumentali all'attività operativa		388		1.589
- disinvestimenti finanziari: titoli	224		20	
- disinvestimenti finanziari: crediti finanziari	999		8.063	
- variazione debiti e crediti relativi all'attività di disinvestimento	(434)		205	
riclassifica: disinvestimenti finanziari di titoli e crediti finanziari non strumentali all'attività operativa		(729)		(6.860)
Free cash flow		6.008		(1.152)

[a] Nel rendiconto finanziario statutory i disinvestimenti 2016 comprendono la cessione del controllo (12,503%) di Saipem SpA a CDP Equity con un incasso di €463 milioni, esposto al netto delle disponibilità liquide ed equivalenti del gruppo Saipem di €889 milioni (come richiesto dallo IAS7). Per effetto della rappresentazione di Saipem come discontinued operation nel bilancio consolidato al 31 dicembre 2015, tali disponibilità liquide ed equivalenti sono state portate in riconciliazione nel rendiconto finanziario statutory 2015 e 2016, al fine di rappresentare le disponibilità liquide del gruppo escluse quelle riferibili alle discontinued operation. Nel rendiconto finanziario riclassificato 2016 le poste relative alle disponibilità liquide ed equivalenti di Saipem sono espresse su base netta.

segue Rendiconto finanziario riclassificato

Voci del Rendiconto Finanziario Riclassificato e confluenze/riclassifiche delle voci dello schema legale (€ milioni)	2017		2016	
	Valori da schema legale	Valori da schema riclassificato	Valori da schema legale	Valori da schema riclassificato
Free cash flow		6.008		(1.152)
Investimenti e disinvestimenti relativi all'attività di finanziamento		341		5.271
<i>riclassifica: investimenti finanziari in titoli e crediti finanziari non strumentali all'attività operativa</i>	(388)		(1.589)	
<i>riclassifica: disinvestimenti finanziari di titoli e crediti finanziari non strumentali all'attività operativa</i>	729		6.860	
Variazione debiti finanziari correnti e non correnti		(1.712)		(766)
- assunzione debiti finanziari non correnti	1.842		4.202	
- rimborsi di debiti finanziari non correnti	(2.973)		(2.323)	
- incremento (decremento) di debiti finanziari correnti	(581)		(2.645)	
Flusso di cassa del capitale proprio		(2.883)		(2.885)
- dividendi distribuiti agli azionisti Eni	(2.880)		(2.881)	
- dividendi distribuiti ad altri azionisti	(3)		(4)	
Effetto delle differenze di cambio da conversione e altre variazioni sulle disponibilità liquide ed equivalenti	(72)	(72)	2	2
Effetto delle disponibilità liquide ed equivalenti relative alle discontinued operations			889	
Effetto della variazione dell'area di consolidamento (inserimento/esclusione di imprese divenute rilevanti/irrilevanti)	7	7	(5)	(5)
Flusso di cassa netto	1.689	1.689	465	465

COMMENTO AI RISULTATI ECONOMICO-FINANZIARI DI ENI SPA

Nel 2017 sono state effettuate le seguenti operazioni straordinarie:

- conferimento del ramo d'azienda "Retail Market Gas & Power" ad Eni gas e luce SpA in relazione alle iniziative di valorizzazione del business retail G&P. L'operazione è stata effettuata in continuità dei valori civilistici e fiscali e ha determinato un valore di iscrizione della partecipazione di €1.545 milioni. Il conferimento ha riguardato principalmente, fra le attività, crediti commerciali per €1.908 milioni ed il goodwill precedentemente iscritto e riveniente da incorporazioni di società attive nel settore retail gas (€823 milioni). Inoltre, nell'ambito dell'operazione di conferimento del ramo, Eni ha concesso ad Eni

gas e luce SpA un finanziamento di €850 milioni in relazione alla definizione della struttura finanziaria della società; l'atto di conferimento è stato stipulato il 12 giugno 2017, con efficacia dal 30 giugno 2017;

- acquisizione del ramo d'azienda "Servizi di supporto alle attività transazionali-finanziarie di Eni e gestione delle partecipazioni" da Eni Adfin SpA; l'atto è stato stipulato in data 28 settembre 2017, con efficacia dal 1° ottobre 2017;
- cessione del ramo d'azienda afferente il deposito di Vado Ligure. L'atto è stato stipulato in data 28 luglio 2017, con efficacia 1° agosto 2017.

CONTO ECONOMICO

	(€ milioni)	2017	2016	2015	Var. ass.
Ricavi della gestione caratteristica		28.984	27.718	33.713	1.266
Altri ricavi e proventi		2.316	547	342	1.769
Costi operativi		(28.517)	(28.426)	(34.469)	(91)
Altri proventi e (oneri) operativi		(239)	(50)	(622)	(189)
Ammortamenti		(727)	(815)	(909)	88
Riprese di valore (svalutazioni) nette		(111)	(443)	(136)	332
Radiazioni		(5)	(209)	(63)	204
Utile (perdita) operativa		1.701	(1.678)	(2.144)	3.379
Proventi (oneri) finanziari netti		(646)	(446)	(435)	(200)
Proventi (oneri) su partecipazioni		2.702	6.058	5.182	(3.356)
Utile prima delle imposte		3.757	3.934	2.603	(177)
Imposte sul reddito		(171)	232	(445)	(403)
Utile netto - continuing operations		3.586	4.166	2.158	(580)
Utile netto - discontinued operations			355	49	(355)
Utile netto		3.586	4.521	2.207	(935)

Utile netto

L'utile netto di €3.586 milioni si riduce di €935 milioni per effetto essenzialmente: (i) dei minori proventi connessi alla gestione delle partecipazioni a seguito essenzialmente dei minori dividendi distribuiti da società controllate e dalla circostanza che nell'esercizio 2016 vennero rilevati, nell'ambito delle discontinued operations, gli effetti connessi alla cessione di una quota del 12,503%

della Saipem SpA alla CDP Equity SpA; (ii) delle maggiori imposte sul reddito. Tali fenomeni sono in parte compensati dal miglioramento del risultato operativo della Exploration & Production, per effetto essenzialmente della cessione dell'interest del 25% nell'Area 4 in fase di sviluppo nell'offshore del Mozambico (€1.985 milioni), e della Gas & Power.

| Analisi delle voci del conto economico

I motivi delle variazioni più significative delle voci di conto economico di Eni SpA se non espressamente indicate di seguito,

sono commentate nelle Note al bilancio di esercizio di Eni SpA, cui si rinvia.

Ricavi della gestione caratteristica

	(€ milioni)	2017	2016	2015	Var. ass.
Exploration & Production		2.225	1.874	2.753	351
Gas & Power		14.331	15.460	18.800	(1.129)
Refining & Marketing		14.275	11.813	14.480	2.462
Corporate		864	869	941	(5)
Elisioni		(2.711)	(2.298)	(3.261)	(413)
		28.984	27.718	33.713	1.266

I **ricavi** Exploration & Production (€2.225 milioni) aumentano di €351 milioni, pari al 19%, a seguito essenzialmente dell'incremento dei prezzi di vendita del greggio e del gas (+46% e +35% rispettivamente) e dell'incremento dei volumi di idrocarburi prodotti, pari all'1,8%, equivalente a 0,8 milioni di boe.

I **ricavi** Gas & Power (€14.331 milioni) si riducono di €1.129 milioni essenzialmente per effetto del conferimento del ramo d'azienda del

business retail ad Eni gas e luce SpA efficace dal 30 giugno 2017.

I **ricavi** Refining & Marketing (€14.275 milioni) aumentano di €2.462 milioni, pari al 21%, a seguito essenzialmente dell'aumento dei prezzi di vendita dei prodotti petroliferi.

I **ricavi** della Corporate (€864 milioni) sono sostanzialmente in linea con l'esercizio 2016.

Utile (perdita) operativa

	(€ milioni)	2017	2016	2015	Var. ass.
Exploration & Production		2.164	(445)	472	2.609
Gas & Power		(304)	(1.166)	(1.643)	862
Refining & Marketing		329	403	(631)	(74)
Corporate		(479)	(384)	(331)	(95)
Eliminazione utili interni ^(a)		(9)	(86)	(11)	77
Utile (perdita) operativa		1.701	(1.678)	(2.144)	3.379

(a) Gli utili interni riguardano gli utili conseguiti sulle cessioni tra linee di business di gas e greggio in rimanenza a fine esercizio.

L'**utile operativo** della Exploration & Production (€2.164 milioni) migliora di €2.609 milioni a seguito essenzialmente: (i) della plusvalenza realizzata a seguito della cessione dell'interest del 25% nell'Area 4 in fase di sviluppo nell'offshore del Mozambico (€1.985 milioni); (ii) dell'incremento dei prezzi degli idrocarburi. Tali effetti sono parzialmente compensati: (i) dai maggiori accantonamenti ai fondi per oneri ambientali; (ii) dalle maggiori royalties correlate all'incremento dei prezzi. Si rileva inoltre che, in data 15 aprile 2017, è stata disposta, da parte della Regione Basilicata, l'interruzione delle attività del Centro Olio Val d'Agri (COVA) a causa della rilevazione di una contaminazione da sversamento di idrocarburi nella rete fognaria esterna allo stabilimento industriale. Il 18 luglio 2017 Eni ha riavviato l'attività presso il COVA avendo ricevuto le necessarie autorizzazioni da parte delle Autorità competenti una volta completati gli accertamenti e le verifiche che hanno confermato l'integrità dell'impianto e la presenza delle condizioni di sicurezza; tale evento rileva parzialmente nel confronto con i dati dell'esercizio 2016 interessato anch'esso da una interruzione dell'attività produttiva nel periodo 31 marzo - 12 agosto 2016.

La **perdita operativa** della Gas & Power (€304 milioni) si riduce di €862 milioni a seguito essenzialmente: (i) della circostanza che nel 2016 vennero rilevati gli oneri connessi alla revisione di stima dei crediti per fatture da emettere per vendite di gas ed energia elettrica del segmento Retail; (ii) dell'effetto delle rinegoziazioni di alcuni contratti di acquisto long-term; (iii) dell'allineamento delle indicizzazioni di contratti GNL; (iv) dei minori costi di logistica.

L'**utile operativo** della Refining & Marketing (€329 milioni) si riduce di €74 milioni per effetto essenzialmente della circostanza che nell'esercizio precedente venne rilevato un maggior incremento del valore del magazzino in considerazione dell'andamento dei prezzi dell'ultima parte dell'esercizio 2016 rispetto a quanto registrato nel 2017. Questo effetto è stato parzialmente compensato: (i) dal miglioramento del business Refining, per effetto dei benefici delle azioni di riassetto del sistema di raffinazione Eni eseguite negli ultimi anni; (ii) dalla performance positiva del business commerciale, per effetto delle politiche commerciali che hanno favorito i segmenti premium.

Proventi (oneri) su partecipazioni

	(€ milioni)	2017	2016	2015	Var. ass.
Dividendi		3.061	6.486	10.366	(3.425)
Plusvalenze nette da vendite				149	
Altri proventi		153	202	49	(49)
Totale proventi		3.214	6.688	10.564	(3.474)
Svalutazioni e perdite		(512)	(630)	(5.423)	118
Proventi (oneri) su partecipazioni		2.702	6.058	5.141	(3.356)

La riduzione dei dividendi di €3.425 milioni deriva essenzialmente dalle minori distribuzioni operate da Eni International BV (€3.066 milioni), Eni Insurance DAC (€400 milioni) ed Eni

Finance International (€77 milioni), parzialmente compensati dai maggiori dividendi distribuiti da Eni Trading & Shipping SpA (€113 milioni).

Imposte sul reddito

	(€ milioni)	2017	2016	2015	Var. ass.
IRES		(10)	44	31	(54)
IRAP		(1)			(1)
Addizionale legge n. 7/09		(61)			(61)
Totale imposte correnti		(72)	44	31	(116)
Imposte differite		(12)	35	37	(47)
Imposte anticipate		138	160	(531)	(22)
Totale imposte differite e anticipate		126	195	(494)	(69)
Totale imposte estere		(311)	(10)	(10)	(301)
Totale imposte sul reddito Eni SpA		(257)	229	(473)	(486)
Imposte relative alla rilevazione delle joint operation		86	3	28	83
		(171)	232	(445)	(403)

Le **imposte sul reddito** di €171 milioni si incrementano di €403 milioni a seguito essenzialmente: (i) del pagamento delle imposte relative alla cessione dell'interest del 25% nell'Area4 in fase di sviluppo nell'offshore del Mozambico (€301 milioni); (ii) delle maggiori imposte differite nette per €69 milioni; (iii) per lo stanziamento dell'addizionale IRES legge n. 7 del 6 febbraio 2009 (cosiddetta Libian Tax) (€61 milioni). Tali effetti sono parzialmente compensati dalle minori imposte differite delle joint operation a seguito dell'avvio della fase esecutiva del progetto Coral in Mozambico.

La differenza del 19,45% tra il tax rate effettivo (4,55%) e teorico (24%) è dovuta essenzialmente: (i) alla quota non imponibile dei dividendi incassati nell'esercizio, con effetto sul tax rate del 18,57%; (ii) alla quota non imponibile delle dismissioni, con effetto sul tax rate del 12%. Tali effetti sono parzialmente compensati: (i) dalle imposte relative alla cessione dell'interest del 25% nell'Area 4 in fase di sviluppo nell'offshore del Mozambico, con un effetto sul tax rate dell'8,01%; (ii) dalle svalutazioni nette delle partecipazioni con un effetto sul tax rate del 2,34%.

STATO PATRIMONIALE RICLASSIFICATO¹

I motivi delle variazioni più significative delle voci dello stato patrimoniale di Eni SpA se non espressamente indicate di seguito,

sono commentate nelle Note al bilancio di esercizio di Eni SpA, cui si rinvia.

(€ milioni)	31 dicembre 2017	31 dicembre 2016	Var. ass.
Capitale immobilizzato			
Immobili, impianti e macchinari	7.178	8.046	(868)
Rimanenze immobilizzate - scorte d'obbligo	1.297	1.172	125
Attività immateriali	195	1.205	(1.010)
Partecipazioni	42.337	40.009	2.328
Crediti finanziari e titoli strumentali all'attività operativa	5.090	3.163	1.927
Crediti (Debiti) netti relativi all'attività di investimento/disinvestimento	(156)	220	(376)
	55.941	53.815	2.126
Capitale di esercizio netto			
Rimanenze	1.389	1.277	112
Crediti commerciali	5.111	6.813	(1.702)
Debiti commerciali	(5.254)	(5.333)	79
Crediti/Debiti tributari e fondo imposte netto	698	817	(119)
Fondi per rischi e oneri	(3.781)	(4.054)	273
Altre attività (passività) d'esercizio	(711)	(959)	248
	(2.548)	(1.439)	(1.109)
Fondi per benefici ai dipendenti	(353)	(391)	38
Discontinued operations e attività destinate alla vendita e passività direttamente associabili	2	4	(2)
CAPITALE INVESTITO NETTO	53.042	51.989	1.053
Patrimonio netto	42.529	41.935	594
Indebitamento finanziario netto	10.513	10.054	459
COPERTURE	53.042	51.989	1.053

Il **capitale investito netto** al 31 dicembre 2017 ammonta a €53.042 milioni con un incremento di €1.053 milioni rispetto al 31 dicembre 2016.

Capitale immobilizzato

Il **capitale immobilizzato** (€55.941 milioni) aumenta di €2.126 milioni rispetto al 31 dicembre 2016 a seguito: (i) dell'incremento netto delle partecipazioni (€2.328 milioni) per effetto essenzialmente del conferimento del ramo d'azienda "Retail Market Gas & Power" che ha determinato un incremento del valore di iscrizione della partecipazione in Eni gas e luce SpA di €1.535 milioni e degli interventi sul capitale sociale delle partecipate parzialmente compensati dai rimborsi, cessioni e riduzioni di valore; (ii) dell'incremento dei crediti finanziari e titoli strumentali all'attività operativa di (€1.927 milioni) in particolare per la concessione di finanziamenti alle società controllate Eni Finance International SA ed Eni gas e luce SpA nell'ambito dell'operazione di conferimento del ramo d'azienda "Retail Market Gas & Power". Tali effetti sono parzialmente compensati: (i) dal decremento delle attività immateriali (€1.010 milioni) a seguito essenzialmente del conferimento del ramo d'azienda "Retail Market Gas & Power" che ha comportato il trasferimento, tra l'altro, del goodwill precedentemente iscritto e rinveniente da operazioni di incorporazione operata da Eni SpA di società operanti nel settore retail gas; (ii) dal decremento degli immobili, impianti e macchinari (€868 milioni) per effetto essenzialmente della cessione dell'interest del 25% nell'Area 4 in fase di

sviluppo nell'offshore del Mozambico; (iii) dall'incremento dei debiti netti relativi all'attività di investimento (€376 milioni) per effetto essenzialmente della circostanza che al 31 dicembre 2016 erano stati iscritti crediti verso Eni Gas & Power NV per rimborsi di capitale (€381 milioni) che sono stati rilevati nel primo semestre 2017.

Capitale di esercizio

Il **capitale di esercizio netto**, negativo di €2.548 milioni si riduce di €1.109 milioni a seguito essenzialmente del conferimento del ramo d'azienda "Retail Market Gas & Power" che ha riguardato principalmente: (i) crediti commerciali (€1.908 milioni); (ii) debiti commerciali (€571 milioni); (iii) altre passività nette d'esercizio (€219 milioni), relative principalmente ai depositi cauzionali ricevuti da clienti civili per la fornitura di gas ed energia elettrica.

Discontinued operations e attività destinate alla vendita e passività direttamente associabili

Le discontinued operations e attività destinate alla vendita e passività direttamente associabili di €2 milioni si riferiscono principalmente a cessioni di impianti di distribuzione. Inoltre, le attività destinate alla vendita comprendono la riclassifica della partecipazione in Tigaz Zrt, completamente svalutata, a seguito dell'accordo avvenuto il 18 dicembre 2017 tra Eni e MET Holding AG che prevede la cessione della totalità delle azioni detenute da Eni. Il perfezionamento dell'operazione è subordinato all'approvazione delle Autorità competenti.

(1) Si rinvia al commento ai risultati economici e finanziari del consolidato per l'illustrazione metodologica degli schemi riclassificati.

PATRIMONIO NETTO

	(€ milioni)	
Patrimonio netto al 31 dicembre 2016		41.935
<i>Incremento per:</i>		
Utile netto	3.586	
Valutazione di piani a benefici definiti per i dipendenti al netto dell'effetto fiscale	7	
		3.593
<i>Decremento per:</i>		
Acconto sul dividendo 2017	(1.441)	
Distribuzione saldo dividendo 2016	(1.440)	
Differenze cambio da conversione joint operation	(98)	
Variazione fair value strumenti finanziari derivati cash flow hedge al netto dell'effetto fiscale	(20)	
		(2.999)
Patrimonio netto al 31 dicembre 2017		42.529

INDEBITAMENTO FINANZIARIO NETTO

	(€ milioni)	31 dicembre 2017	31 dicembre 2016	Var. ass.
Debiti finanziari e obbligazionari		24.962	26.727	(1.765)
<i>Debiti finanziari a breve termine</i>		6.119	7.173	(1.054)
<i>Debiti finanziari a lungo termine</i>		18.843	19.554	(711)
Disponibilità liquide ed equivalenti		(6.214)	(4.583)	(1.631)
Crediti finanziari non strumentali all'attività operativa		(2.442)	(6.028)	3.586
Altre attività finanziarie destinate al trading		(5.793)	(6.062)	269
Indebitamento finanziario netto		10.513	10.054	459

L'aumento dell'indebitamento finanziario netto di €459 milioni è dovuto essenzialmente: (i) agli investimenti in partecipazioni (€2.586 milioni) per effetto essenzialmente degli interventi sul capitale di alcune imprese controllate; (ii) al pagamento del dividendo residuo dell'esercizio 2016 di €0,4 per azione (€1.440 milioni); (iii) al pagamento dell'acconto sul dividendo dell'esercizio 2017 di €0,4 per azio-

ne (€1.440 milioni); (iv) agli investimenti relativi ad attività materiali ed immateriali (€773 milioni). Tali effetti sono stati in parte compensati: (i) dal flusso di cassa netto da attività operativa (€3.281 milioni); (ii) dalle dismissioni (€3.108 milioni) in particolare la cessione dell'interest del 25% nell'Area 4 in fase di sviluppo nell'offshore del Mozambico al netto delle imposte pagate (€2.061 milioni).

RENDICONTO FINANZIARIO RICLASSIFICATO²

(€ milioni)	2017	2016	Var. ass.
Utile netto - continuing operations	3.586	4.166	(580)
Rettifiche per ricondurre l'utile netto al flusso di cassa da attività operativa:			
- ammortamenti e altri componenti non monetari	1.482	2.016	(534)
- plusvalenze nette su cessioni di attività	(1.996)	29	(2.025)
- dividendi, interessi, imposte e altre variazioni	(2.495)	(6.291)	3.796
Variazione del capitale di esercizio	(52)	765	(817)
Dividendi incassati, imposte pagate, interessi (pagati) incassati	2.756	5.938	(3.182)
Flusso di cassa netto da attività operativa - continuing operations	3.281	6.623	(3.342)
Flusso di cassa netto da attività operativa - discontinued operations			
Flusso di cassa netto da attività operativa	3.281	6.623	(3.342)
Investimenti tecnici	(773)	(846)	73
Investimenti in partecipazioni	(2.586)	(8.299)	5.713
Investimenti finanziari netti strumentali all'attività operativa	(1.139)	3.820	(4.959)
Dimissioni	3.108	2.214	894
Altre variazioni relative all'attività di investimento	382	(507)	889
Free cash flow	2.273	3.005	(732)
Investimenti e disinvestimenti di attività finanziarie non strumentali all'attività operativa	3.557	(2.362)	5.919
Variazione debiti finanziari correnti e non correnti	(1.319)	2.683	(4.002)
Flusso di cassa del capitale proprio	(2.880)	(2.881)	1
Effetto delle fusioni		6	(6)
FLUSSO DI CASSA NETTO DEL PERIODO	1.631	451	1.180
Free cash flow	2.273	3.005	(732)
Flusso di cassa del capitale proprio	(2.880)	(2.881)	1
Differenze cambio su debiti e crediti finanziari e altre variazioni ^(a)	(117)	(605)	488
Debiti e crediti finanziari società disinvestite ^(b)	265		265
Variazioni dell'indebitamento per effetto delle fusioni		51	(51)
VARIAZIONE INDEBITAMENTO FINANZIARIO NETTO	(459)	(430)	(29)

(a) La voce, nel 2016, accoglieva gli effetti della rinuncia ai crediti finanziari non strumentali all'attività operativa verso Versalis SpA nell'ambito dell'operazione complessiva di ricapitalizzazione della società.

(b) La voce accoglie gli effetti della cessione dell'interest del 25% nell'Area 4 in fase di sviluppo nell'offshore del Mozambico.

Investimenti tecnici

(€ milioni)	2017	2016	Var. ass.
Exploration & Production	361	489	(128)
Gas & Power	11	28	(17)
Refining & Marketing	369	308	61
Corporate	32	21	11
Investimenti tecnici	773	846	(73)

(2) Si rinvia al Commento ai risultati economici e finanziari di consolidato per l'illustrazione metodologica degli schemi riclassificati.

Riconduzione degli schemi di bilancio riclassificati utilizzati nella relazione sulla gestione a quelli obbligatori

Voci dello stato patrimoniale riclassificato

(dove non espressamente indicato, la componente è ottenuta direttamente dallo schema legale)

	Riferimento alle note al Bilancio di esercizio	31 dicembre 2017		31 dicembre 2016	
		Valori da schema legale	Valori da schema riclassificato	Valori da schema legale	Valori da schema riclassificato
(€ milioni)					
Capitale immobilizzato					
Immobili, impianti e macchinari			7.178		8.046
Rimanze immobilizzate - scorte d'obbligo			1.297		1.172
Attività immateriali			195		1.205
Partecipazioni			42.337		40.009
Crediti finanziari e Titoli strumentali all'attività operativa:			5.090		3.163
- crediti finanziari strumentali all'attività operativa (correnti)	(vedi nota 9)	258		1.735	
- crediti finanziari e titoli strumentali all'attività operativa (non correnti)	(vedi nota 19)	4.832		1.428	
Crediti (Debiti) netti relativi all'attività di investimento/disinvestimento, composti da:			(156)		220
- crediti relativi all'attività di disinvestimento	(vedi nota 9 e nota 21)	3		387	
- debiti per attività di investimento	(vedi nota 24)	(159)		(167)	
Totale Capitale immobilizzato			55.941		53.815
Capitale di esercizio netto					
Rimanenze			1.389		1.277
Crediti commerciali	(vedi nota 9)		5.111		6.813
Debiti commerciali	(vedi nota 24)		(5.254)		(5.333)
Crediti/Debiti tributari e fondo imposte netto, composti da:			698		817
- passività per imposte sul reddito correnti		(64)		(4)	
- passività per altre imposte correnti		(809)		(887)	
- attività per imposte sul reddito correnti		59		92	
- attività per altre imposte correnti		267		346	
- attività per imposte anticipate		1.152		1.185	
- altre attività non correnti	(vedi nota 21)	80		80	
- crediti per consolidato fiscale e IVA	(vedi nota 9)	265		101	
- debiti per consolidato fiscale e IVA	(vedi nota 24)	(229)		(73)	
- altre passività non correnti	(vedi nota 31)	(23)		(23)	
Fondi per rischi ed oneri			(3.781)		(4.054)
Altre attività (passività) di esercizio:			(711)		(959)
- altri crediti	(vedi nota 9)	510		596	
- altre attività (correnti)		693		1.011	
- altre attività (non correnti)	(vedi nota 21)	399		618	
- acconti e anticipi, altri debiti	(vedi nota 24)	(583)		(636)	
- altre passività (correnti)		(872)		(1.205)	
- altre passività (non correnti)	(vedi nota 31)	(858)		(1.343)	
Totale Capitale di esercizio netto			(2.548)		(1.439)
Fondi per benefici ai dipendenti			(353)		(391)
Discontinued operations e attività destinate alla vendita	(vedi nota 33)		2		4
CAPITALE INVESTITO NETTO			53.042		51.989
Patrimonio netto			42.529		41.935
Indebitamento finanziario netto					
Debiti finanziari e obbligazioni, composti da:			24.962		
- passività finanziarie a lungo termine		18.843		19.554	
- quote a breve di passività finanziarie a lungo termine		1.973		3.014	
- passività finanziarie a breve termine		4.146		4.159	
a dedurre:					
Disponibilità liquide ed equivalenti		6.214		4.583	
Crediti finanziari non strumentali all'attività operativa	(vedi nota 9)	2.442		6.028	
Altre attività finanziarie destinate al trading		5.793		6.062	
Totale Indebitamento finanziario netto			10.513		10.054
COPERTURE			53.042		51.989

Voci del Rendiconto Finanziario Riclassificato e confluenze/riclassifiche delle voci dello schema legale	31 dicembre 2017		31 dicembre 2016	
	Valori da schema legale	Valori da schema riclassificato	Valori da schema legale	Valori da schema riclassificato
(€ milioni)				
Utile netto - continuing operations		3.586		4.166
Rettifiche per ricondurre l'utile netto al flusso di cassa da attività operativa:				
Ammortamenti e altri componenti non monetari:		1.482		2.016
- ammortamenti	727		815	
- svalutazioni nette di attività materiali e immateriali	111		443	
- radiazioni	5		209	
- effetto valutazione partecipazioni	367		374	
- differenze cambio da allineamento	(26)		(64)	
- variazione da valutazione al fair value titoli destinati al trading	256		223	
- variazioni fondi per benefici ai dipendenti	42		16	
Plusvalenze nette su cessione di attività		(1.996)		29
Dividendi, interessi, imposte e altre variazioni		(2.495)		(6.291)
- dividendi	(3.061)		(6.486)	
- interessi attivi	(204)		(161)	
- interessi passivi	599		588	
- imposte sul reddito	171		(232)	
Variazione del capitale di esercizio		(52)		765
- rimanenze	(238)		(66)	
- crediti commerciali	241		1.353	
- debiti commerciali	335		93	
- fondi per rischi ed oneri	(195)		(30)	
- altre attività e passività	(195)		(585)	
Dividendi incassati, imposte pagate, interessi (pagati) incassati:		2.756		5.938
- dividendi incassati	3.076		6.458	
- interessi incassati	201		165	
- interessi pagati	(576)		(692)	
- imposte sul reddito pagate al netto dei rimborsi e crediti di imposta acquistati	55		7	
Flusso di cassa netto da attività operativa - continuing operations		3.281		6.623
Flusso di cassa netto da attività operativa - discontinued operations				
Flusso di cassa netto da attività operativa		3.281		6.623
Investimenti tecnici:		(773)		(846)
- immobilizzazioni materiali	(738)		(788)	
- immobilizzazioni immateriali	(35)		(58)	
Investimenti in partecipazioni		(2.586)		(8.299)
Investimenti finanziari netti strumentali all'attività operativa:		(1.140)		3.820
- crediti finanziari strumentali	(1.140)		3.820	
- imprese consolidate e rami d'azienda al netto della disponibilità liquide ed equivalenti cedute				
Variazione debiti e crediti relativi all'attività d'investimento e imputazione di ammortamenti all'attivo patrimoniale				(507)
Titoli strumentali all'attività operativa		1		
Dismissioni:		3.108		2.214
- immobilizzazioni materiali	14		5	
- immobilizzazioni immateriali				
- partecipazioni	1.033		2.209	
- altre attività destinate alla vendita				
- Imprese consolidate e rami d'azienda al netto della disponibilità liquide ed equivalenti cedute	2.362			
- imposte pagate su dismissioni	(301)			
Altre variazioni relative all'attività di investimento/disinvestimento:		382		
- variazione debiti e crediti relativi all'attività d'investimento e imputazione di ammortamenti all'attivo patrimoniale	382			
Free cash flow		2.273		3.005
Investimenti e disinvestimenti relativi all'attività di finanziamento:		3.557		(2.362)
- investimenti (disinvestimenti) finanziari in crediti finanziari non strumentali all'attività operativa	3.556		(1.105)	
- investimenti (disinvestimenti) finanziari in titoli non strumentali all'attività operativa	1		(1.257)	
Variazione debiti finanziari correnti e non correnti:		(1.319)		2.683
- assunzione (rimborsi) debiti finanziari a lungo termine e quota a breve del lungo	(1.345)		2.135	
- incremento (decremento) di debiti finanziari a breve termine	26		548	
Flusso di cassa del capitale proprio:		(2.880)		(2.881)
- dividendi distribuiti agli azionisti Eni	(2.880)		(2.881)	
Effetto delle fusioni				6
Flusso di cassa netto di periodo		1.631		451

FATTORI DI RISCHIO E INCERTEZZA

PREMESSA

In questa sezione sono illustrati i principali rischi ai quali è esposto il Gruppo nell'ordinaria gestione delle attività industriali. Per la descrizione dei rischi finanziari (mercato, controparte e liquidità) si rinvia alla nota n. 38 – Garanzie, impegni e rischi del bilancio consolidato.

RISCHI CONNESSI ALLA CICLICITÀ DEL SETTORE OIL&GAS

I risultati di Eni, principalmente del settore Exploration & Production, sono esposti alla volatilità dei prezzi del petrolio e del gas. La riduzione dei prezzi degli idrocarburi ha effetti negativi sui ricavi, sull'utile operativo e il cash flow a livello consolidato e determina la flessione dei risultati nel confronto anno su anno; viceversa in caso di aumento dei prezzi. L'esposizione al rischio prezzo riguarda circa il 50% della produzione di petrolio e gas di Eni. Tale esposizione per scelta strategica non è oggetto di attività di gestione e/o di copertura economica, salvo particolari situazioni aziendali o di mercato. La parte restante della produzione Eni non è esposta al rischio prezzo poiché è regolata dallo schema contrattuale di Production Sharing (PSA) che garantisce alla compagnia petrolifera internazionale nel ruolo di contrattista il recupero di un ammontare fisso di costi sostenuti attraverso l'attribuzione di un corrispondente numero di barili, esponendola pertanto a un rischio volume (vedi di seguito). Sulla base del portafoglio corrente di asset oil&gas, il management stima che rispetto al prezzo di piano per il 2018 di 60\$/bl, per ogni variazione di +/- 1 \$/bl l'utile netto consolidato di Gruppo diminuisce/aumenta di circa €200 milioni e il flusso di cassa dopo gli investimenti ("free cash flow") si contrae/incrementa di un ammontare equivalente.

La ripresa del prezzo del petrolio avviata dalla seconda metà del 2017 si è rafforzata nella parte finale dell'anno e nello scorcio iniziale del 2018, con le quotazioni del riferimento Brent che hanno raggiunto quota 70\$/bl, il valore massimo da tre anni a questa parte. La quotazione media Brent del 2017 è stata di circa 54 \$/bl con un incremento del 24% rispetto al 2016, scontando la fase di debolezza della primavera 2017. Il mercato petrolifero è stato sostenuto dal migliore equilibrio nei fondamentali per effetto della buona dinamica della domanda (cresciuta nel 2017 di circa 1,5-1,7 milioni barili/giorno) trainata dalla ripresa globale e dal contenimento dell'offerta che hanno determinato la progressiva normalizzazione dei livelli delle scorte globali di greggio. Sul lato offerta hanno influito la piena regimazione dei tagli produttivi adottati dall'OPEC e da altri dieci Paesi produttori (in primis la Russia) pari a circa 1,8 milioni barili/giorno, l'elevato livello di compliance alle quote produttive e, in prospettiva, l'accordo di fine novembre di prorogare i tagli per tutto il 2018 rispetto alla scadenza inizialmente concordata di marzo. Altri fattori a sostegno dei prezzi sono stati il riaffacciarsi delle tensioni geopolitiche nell'area del Golfo e l'

rigidimento dei rapporti USA-Iran, nonché il declino produttivo del Venezuela alle prese con la crisi politica e finanziaria interna. Le statistiche sulla ripresa dell'attività del tight-oil USA puntano a una ripresa dell'attività.

Guardando al medio-lungo termine, il management prevede uno scenario mid-cycle con un prezzo di lungo termine di \$72 in termini reali 2021 (crescita nominale del 2% corrispondente alla previsione Eni del tasso di inflazione di lungo termine dei Paesi OCSE) sulla base dell'analisi dei fondamentali del settore, considerando la moderata ma costante crescita della domanda energetica globale e il probabile deficit produttivo che si verrà a creare nel medio termine a causa dei massicci tagli agli investimenti fatti dalle compagnie petrolifere internazionali in risposta alla contrazione dei cash flow durante il downturn. Tuttavia valutati i rischi e le incertezze di tali scenari globali, relativi in particolare alla posizione dell'OPEC, al riaffiorare del rischio geopolitico, alla circostanza che i mercati futuri del prezzo del greggio rimangono in backwardation, all'evoluzione dei costi marginali e dei rendimenti per rig delle produzioni unconventional USA e all'andamento macroeconomico globale, la direzione aziendale conferma un approccio prudentiale nelle decisioni d'investimento mantenendo una rigorosa "capital discipline". Per il quadriennio 2018-2021 Eni prevede un programma d'investimenti di €31,6 miliardi, in marginale aumento rispetto al piano precedente; circa il 50% della manovra d'investimento a fine piano è "uncommitted" consentendo all'Azienda di mantenere un'adeguata flessibilità finanziaria in caso di repentini mutamenti dello scenario. Per il 2018, Eni prevede un livello di spending di circa €7,7 miliardi, in linea con il 2017. Nonostante il controllo degli investimenti, il management intende mantenere un elevato tasso di crescita della produzione d'idrocarburi pari a circa il 3,5% in media nell'arco del prossimo quadriennio. Nel coniugare crescita e contenimento dei costi, il management ha fatto leva in particolare sull'approccio modulare nella realizzazione dei grandi progetti e sulla riduzione del capitale inattivo attraverso l'ottimizzazione del time-to-market delle riserve. Tali azioni, unitamente alla ristrutturazione dei business mid e downstream e al ridimensionamento dei costi corporate, hanno l'obiettivo di ridurre il livello di prezzo del Brent al quale la Compagnia consegue la cash neutrality, cioè la copertura dei fabbisogni per investimenti e il pagamento del dividendo attraverso il cash flow operativo, stimata a circa 57 \$/bl per il 2017 e proiettata in media a circa 55 \$/bl nel prossimo quadriennio. L'attività oil&gas è un settore capital-intensive che necessita di ingenti risorse finanziarie per l'esplorazione, lo sviluppo, l'estrazione e la produzione delle riserve d'idrocarburi. Il controllo degli investimenti e la disciplina finanziaria rappresentano le variabili cruciali per il conseguimento dell'equilibrio patrimoniale. Storicamente i nostri investimenti upstream sono stati finanziati attraverso l'autofinanziamento, gli incassi da dismissioni e ricorrendo a nuovo indebitamento e all'emissione di bond e commercial pa-

per coprire eventuali deficit. Nonostante la riduzione del livello di Brent, che consente l'autofinanziamento degli investimenti (per il 2017 pari a circa 43 \$/bl), il nostro cash flow operativo è soggetto a numerose variabili: (i) il rischio prezzo; (ii) i volumi di petrolio e gas che saranno effettivamente estratti dai nostri pozzi di produzione; (iii) la nostra capacità e il time-to-market nello sviluppare le riserve; (iv) i rischi politici; e (v) l'efficiente gestione del circolante.

Nel caso in cui il nostro cash flow operativo non sia in grado di finanziare il 100% degli investimenti tecnici "committed", la Compagnia si vedrebbe costretta a ridimensionare le riserve di liquidità o a emettere nuovi strumenti di debito. Nella programmazione dei flussi finanziari Eni ha considerato i fabbisogni per il pagamento dei dividendi agli azionisti. Alla data della presente Relazione Finanziaria Annuale, Eni dispone di una riserva di liquidità dimensionata in modo da rispondere agli obiettivi di: (i) far fronte a shock esogeni (drastici mutamenti di scenario e restrizioni nell'accesso al mercato dei capitali); e (ii) assicurare un adeguato livello di elasticità operativa ai programmi di sviluppo Eni.

Sulla base di tali considerazioni, un'evoluzione negativa dello scenario o una riduzione strutturale del prezzo della commodity potrebbe avere effetti negativi significativi sulle nostre prospettive di business, sui risultati operativi, il cash flow, la liquidità, la capacità di finanziare i programmi di investimento e di far fronte ai nostri commitments e i ritorni per l'azionista in termini di ammontare del dividendo e di andamento in borsa del titolo Eni. Inoltre, la Compagnia potrebbe rivedere la recuperabilità futura dei valori di bilancio delle proprietà oil&gas con la necessità di rilevare significative svalutazioni, nonché riconsiderare i piani di investimento a più lungo termine in funzione dell'impatto della flessione dei prezzi sulla redditività dei progetti di sviluppo, alla luce del rischio che i prezzi correnti potrebbero attestarsi su livelli inferiori rispetto a quelli assunti in sede di valutazione. Questo potrebbe comportare la cancellazione, il rinvio o la differente modulazione dei progetti con ricadute negative sui tassi di crescita e sull'autofinanziamento disponibile per la crescita futura. Considerata la complessità del processo valutativo e i lunghi tempi di realizzazione di tali progetti, Eni, al pari di altre compagnie petrolifere internazionali, adotta ai fini della valutazione e selezione degli investimenti, scenari di prezzo di lungo termine, definiti sulla base della migliore stima fatta dal management dei fondamentali della domanda e dell'offerta.

Infine, la volatilità del prezzo del petrolio/gas rappresenta un elemento d'incertezza nel conseguimento degli obiettivi operativi Eni in termini di crescita della produzione e rimpiazzo delle riserve prodotte per effetto del peso importante dei contratti di Production Sharing (PSA) nel portafoglio Eni. In tali schemi di ripartizione della produzione, a parità di costi sostenuti per lo sviluppo di un giacimento, la quota di produzione e di riserve destinata al recupero dei costi aumenta al diminuire del prezzo di riferimento del barile e viceversa. Sulla base dell'attuale portafoglio di asset Eni, il management ha stimato che l'effetto prezzo nei PSA ha determinato nel 2017 minori entitlement di produzione rispetto al 2016, pari a circa 20 mila boe/giorno, o 2.000 barili/giorno per ogni dollaro/barile di aumento delle quotazioni del petrolio.

Tuttavia tale ratio non può essere estrapolato in un contesto di scenario del Brent marcatamente differente poiché può condurre a risultati sensibilmente diversi.

I risultati del business Refining & Marketing e Chimica dipendono principalmente dai trend nell'offerta e nella domanda dei prodotti e dai relativi margini di vendita. L'impatto dei movimenti del prezzo del petrolio sui risultati del business varia in funzione dei ritardi temporali con i quali le quotazioni dei prodotti si adeguano alle variazioni del costo della materia prima.

RISCHIO PAESE

Al 31 dicembre 2017 circa l'80% delle riserve certe di idrocarburi e circa il 60% degli approvvigionamenti long-term di gas di Eni provenivano da Paesi non OCSE, principalmente da Africa, Russia, Asia Centrale e America Meridionale. Questi Paesi sono caratterizzati, per ragioni storiche e culturali, da un minore grado di stabilità politica, sociale ed economica rispetto ai Paesi sviluppati dell'OCSE. Pertanto Eni è esposta ai rischi di possibili evoluzioni negative del quadro politico, sociale e macroeconomico che possono sfociare in eventi destabilizzanti quali conflitti interni, rivoluzioni, instaurazione di regimi non democratici e altre forme di disordine civile, contrazione dell'attività economica e difficoltà finanziarie dei governi locali con ricadute sulla solvibilità degli Enti petroliferi di Stato che sono partner di Eni nei progetti industriali, elevati livelli di inflazione, svalutazione della moneta e fenomeni simili tali da compromettere in modo temporaneo o permanente la capacità di Eni di operare in condizioni economiche e di assicurarsi l'accesso alle riserve di idrocarburi e l'approvvigionamento di gas.

Altri rischi connessi all'attività in tali Paesi sono rappresentati da: (i) mancanza di un quadro legislativo stabile e incertezze sulla tutela dei diritti della compagnia straniera in caso di inadempienze contrattuali da parte di soggetti privati o Enti di Stato; (ii) sviluppi o applicazioni penalizzanti di leggi, regolamenti, modifiche contrattuali unilaterali che comportano la riduzione di valore degli asset Eni, disinvestimenti forzosi, nazionalizzazioni ed espropriazioni; (iii) restrizioni di varia natura sulle attività di esplorazione, produzione, importazione ed esportazione; (iv) incrementi della fiscalità applicabile; (v) conflitti sociali interni che sfociano in guerre, atti di sabotaggio, attentati, violenze e accadimenti simili; (vi) difficoltà di reperimento di fornitori internazionali in contesti operativi critici o di fornitori locali qualificati nelle iniziative che richiedono il rispetto di soglie minime di local content; e (vii) complessi iter di rilascio di autorizzazioni e permessi che impattano sul time-to-market dei progetti di sviluppo.

Il Venezuela, sta attraversando una fase di esposizione a questo rischio.

L'attività Eni nel Paese è concentrata in due grandi progetti: il giacimento offshore Perla gas, operato dalla società locale Cardón IV, joint venture paritetica con un'altra compagnia petrolifera internazionale, e dal campo a olio pesante onshore PetroJunin, operato dall'omonima joint venture con la società petrolifera di Stato PDVSA in regime di "Empresa Mixta". Eni ha investito circa €1,5 miliardi nelle due iniziative petrolifere ai quali si aggiungono crediti commerciali scaduti verso PDVSA per le forniture di gas

del giacimento Perla pari a circa €500 milioni, posseduti sia dalla venture sia dalle controllate Eni in Venezuela. Ai fini della determinazione del valore recuperabile di tali attività, il management ha condotto un'analisi dell'evidenza empirica e delle statistiche ufficiali relative alla storia recente delle crisi finanziarie di Stati sovrani. Sulla base degli esiti rilevati e considerata la strategicità e l'essenzialità delle forniture erogate da Eni, ai fini della determinazione del valore recuperabile delle suddette attività, il management ha effettuato un apprezzamento del rischio prevedendo una dilazione dei tempi di incasso; inoltre, in considerazione del deterioramento del contesto operativo Paese e dei rischi finanziari di recupero del capitale investito, il management ha riclassificato le riserve certe non sviluppate di Perla alla categoria unproved (315 milioni di boe), così come richiesto dalla normativa SEC.

Anche la Nigeria è in una condizione di stress finanziario. L'esposizione Eni verso il Paese comprende un ammontare significativo di crediti in sofferenza (circa \$1 miliardo) relativi alla quota di costi pregressi di competenza della società petrolifera di Stato NNPC in progetti operati da Eni. Tale esposizione è oggetto di un piano di rimborso "Repayment Agreement", che prevede l'attribuzione a Eni della quota di produzione di spettanza della società di Stato derivante da iniziative di sviluppo incrementali "rig-less" a ridotto rischio minerario. Conseguentemente, i crediti sono esposti in bilancio al netto dell'attualizzazione del flusso di rimborsi futuri. Considerato che la società di Stato ha pagato regolarmente le chiamate fondi per gli anni 2016 e 2017 nei progetti operati da Eni, è stata confermata la recuperabilità dei crediti relativi a esercizi pregressi. Gli altri crediti in sofferenza sono stati rettificati per riflettere i limitati progressi delle azioni di recupero registrati nel corso del 2017 (€258 milioni).

È possibile che nei futuri reporting period il Gruppo possa incorrere in nuove perdite sulle esposizioni in Venezuela e Nigeria qualora il quadro finanziario di tali Paesi non migliori.

Infine, per quanto riguarda l'Egitto, l'esposizione Eni verso il Paese è destinata a rimanere significativa nell'arco del prossimo quadriennio in relazione alla regimazione del progetto gas supergiant di Zohr in fase di ramp-up. Il grado di solvibilità delle società petrolifere di Stato partner di Eni nei progetti minerari in Egitto è in progressivo miglioramento, come evidenziato dall'azzeramento dei crediti commerciali scaduti, dovuti da tali partner per le forniture di idrocarburi equity di Eni e dal sostegno finanziario al progetto Zohr sotto forma di anticipi commerciali a valere sulle forniture future di Eni. Tuttavia Eni continuerà a monitorare con attenzione il rischio controparte dell'Egitto considerando che una parte significativa delle revenue associate alla commercializzazione del gas equity di Zohr deriverà da forniture alle Compagnie di Stato.

La Libia rimane uno dei Paesi di presenza Eni maggiormente esposti al rischio geopolitico, come conseguenza storica del vasto movimento insurrezionale che ha interessato il Medio Oriente e l'Africa Settentrionale noto come "Primavera Araba" all'inizio del decennio. In Libia questo ha determinato l'acuirsi delle tensioni politiche interne sfociate nella rivoluzione armata del 2010 e nel cambio di regime, che causarono l'interruzione per quasi un anno delle attività petrolifere Eni nel Paese con ricadute materia-

li sui risultati dell'esercizio. Agli eventi del 2010 ha fatto seguito un lungo periodo di conflitto civile interno e un quadro politico e sociale frammentato e instabile che ha comportato frequenti perdite di produzione per Eni. Da circa un paio d'anni le attività petrolifere Eni nel Paese marcano con una certa regolarità ed in linea con i piani aziendali con episodi di disruption sempre più rari, benché non del tutto assenti. Nel 2017 la produzione equity Eni è stata di 384 mila boe/giorno, il livello più elevato registrato storicamente da Eni nel Paese. Nonostante i recenti sviluppi positivi, il management ritiene che la situazione geopolitica della Libia continuerà a costituire un fattore di rischio e d'incertezza per il prossimo futuro. Attualmente la Libia rappresenta oltre il 20% della produzione d'idrocarburi complessiva di Eni; tale incidenza è prevista ridursi nel medio termine.

Altro Paese, dove si sono verificati nel passato recente episodi di "disruption" è la Nigeria, sotto forma di atti di sabotaggio, furti, attentati alla sicurezza e altre forme di danni dirette alle installazioni produttive della Società, in particolare nell'area onshore del Delta del Niger, con ricadute negative sulla continuità produttiva. Per scontare possibili rischi di sviluppi geopolitici sfavorevoli in Libia ma anche in altri Paesi, dove Eni conduce le operazioni upstream, che potrebbero determinare interruzioni più o meno prolungate delle attività di sviluppo e di produzione degli idrocarburi in dipendenza della gravità di tali sviluppi come potrebbero essere conflitti interni, tensioni sociali, violenza, atti di guerra e altri disordini civili o rischi upstream di altro tipo (ad esempio ambientali o legati alla complessità delle operazioni), il management ha applicato ai livelli produttivi target del piano quadriennale 2018-2021 un taglio lineare ("haircut") quantificato sulla base del proprio apprezzamento di tali tipi di rischi, dell'esperienza passata e di altri fattori. Tuttavia tale contingency sulle produzioni future non copre le conseguenze di eventi di portata straordinaria (cosiddetto "worst case scenario") ai quali sono associabili interruzioni delle attività produttive per periodi rilevanti.

Data l'entità delle riserve di Eni situate in tali Paesi, la Compagnia è particolarmente esposta a questo tipo di rischio nelle attività upstream. Eni monitora in maniera costante i rischi di natura politica, sociale ed economica dei 71 Paesi dove ha investito o intende investire, al fine della valutazione economico-finanziaria e della selezione degli investimenti di cui il rischio Paese è parte integrante. Ferma restando la loro natura imprevedibile, tali eventi possono avere impatti negativi significativi sui risultati economico-finanziari attesi di Eni, anche in termini di recupero dei crediti erogati ad Enti di Stato per finanziare i progetti di sviluppo.

SANCTION TARGET

I programmi sanzionatori che più rilevano per le attività di Eni sono quelli emessi da Autorità UE e USA con riferimento alla crisi Russia, Ucraina e Venezuela.

Per quanto riguarda il primo, le attività maggiormente interessate sono quelle dell'area upstream condotte in Russia e/o con partner russi colpiti da misure restrittive settoriali. Eni ha adottato tutte le misure necessarie per garantire che dette attività siano svolte in conformità con le norme applicabili, continuando peraltro a monitorare l'evoluzione del quadro sanzionatorio e le modalità di concreta applicazione dello stesso per adattare su base ongoing

le proprie attività. È possibile, a tale riguardo, che il recente inasprimento, lo scorso agosto 2017, delle sanzioni statunitensi ad opera del Countering America's Adversaries Through Sanctions Act (in breve "CAATSA") possa determinare la perdita di opportunità di business in area upstream, così come il probabile rallentamento o congelamento dell'avanzamento di alcuni progetti di esplorazione già avviati in territorio russo.

Per quanto riguarda il Venezuela, sono state pubblicate di recente, sia sanzioni USA sia UE. In particolare, le sanzioni USA sono orientate, principalmente, a colpire le fonti di finanziamento per il governo venezuelano, PDVSA o soggetti dagli stessi controllati, tramite, tra l'altro, il divieto di compiere transazioni relative a "new equity" e "new debt" superiori a determinate scadenze. Tali sanzioni hanno effetti diretti limitati su Eni che tuttavia ne risente l'effetto che determinano nel deterioramento della situazione finanziaria del Paese.

RISCHI SPECIFICI DELL'ATTIVITÀ DI RICERCA E PRODUZIONE DI IDROCARBURI

Le attività di ricerca, sviluppo e produzione d'idrocarburi comportano elevati investimenti e sono soggette a rischi di carattere economico e operativo, inclusi quelli minerari riguardanti le caratteristiche fisiche dei giacimenti di petrolio e di gas.

L'attività esplorativa presenta il rischio dell'esito negativo connesso alla perforazione di pozzi sterili o alla scoperta di quantità d'idrocarburi privi dei requisiti di commerciabilità. I livelli futuri di produzione Eni dipendono intrinsecamente dalla capacità dell'azienda di rimpiazzare le riserve prodotte attraverso l'esplorazione di successo, l'efficacia e l'efficienza delle attività di sviluppo, l'applicazione di miglioramenti tecnologici in grado di massimizzare i tassi di recupero dei giacimenti in produzione e l'esito dei negoziati con gli Stati detentori delle riserve. Nel caso in cui Eni non consegua un adeguato tasso di rimpiazzo delle riserve, le prospettive di crescita del Gruppo sarebbero penalizzate con impatti negativi sui cash flow e i risultati attesi.

L'attività upstream è esposta per sua natura ai rischi operativi di eventi dannosi con potenziale impatto a carico dell'ambiente, della salute e della sicurezza delle persone e delle comunità circostanti, nonché dei beni di proprietà della società. Considerata l'instabilità degli idrocarburi e la complessità delle operazioni di giacimento, Eni è esposta al rischio di incidenti quali fuoriuscite d'idrocarburi, esplosioni, collisioni marine, rischi geologici quali inattese condizioni di pressione e temperatura nel giacimento, malfunzionamenti delle apparecchiature e altri eventi negativi di gravità tale da poter causare potenzialmente perdite di vite umane, disastri ambientali, danni alla proprietà, inquinamento e altre ricadute e conseguentemente oneri e passività di ammontare straordinario con impatti negativi rilevanti sul business, sui risultati economici e finanziari, sulle prospettive di sviluppo del Gruppo e sulla sua reputazione, nonché sui ritorni per gli azionisti (andamento dell'azione Eni e flusso di dividendi).

Tali rischi sono particolarmente avvertiti nelle operazioni nell'offshore profondo e ultra profondo (deep offshore), per la ricerca e sfruttamento di idrocarburi liquidi per le quali è oggettivamente più difficoltoso intervenire in caso di incidenti, in modo speciale

in ecosistemi sensibili quali il Golfo del Messico, il Mar Caspio, il Mar Nero e l'Artico (che comprende il Mare di Barents e l'Alaska), dove il Gruppo svolge attività di ricerca, esplorazione e sviluppo d'idrocarburi.

Nel 2017 Eni ha derivato circa il 53% della produzione di idrocarburi dell'anno da installazioni offshore.

Il time-to-market delle riserve è un fattore critico per la redditività dell'industria petrolifera, considerata la complessità tecnologica e realizzativa dei progetti. Il processo di sviluppo successivo alla scoperta si estende in genere per un periodo di vari anni, che comprende la verifica della fattibilità economico-tecnica del progetto, la definizione degli accordi commerciali con i partner industriali dell'iniziativa compresa la first party di Stato, l'ottenimento delle autorizzazioni da parte dello Stato a un determinato schema di sviluppo delle riserve, l'ottenimento dei finanziamenti, la fase di ingegneria di front-end e di dettaglio e la realizzazione di pozzi e impianti, piattaforme, unità di floating production, centri di trattamento, linee di export e altre facilities critiche. Ritardi nell'ottenimento delle necessarie autorizzazioni o nelle fasi di costruzione, errori di progettazione o altri eventi simili possono determinare slittamenti nei tempi di avvio della produzione e un incremento dei costi con ricadute significative sulla redditività complessiva.

Considerato il lungo intervallo temporale che intercorre quasi sempre tra la fase di scoperta e l'avvio della nuova produzione, i rendimenti dei progetti sono esposti alla volatilità del prezzo del petrolio, che potrebbe attestarsi su livelli inferiori rispetto a quelli sulla cui base Eni ha preso la decisione finale di investimento (FID) e al rischio di aumento dei costi di sviluppo e produzione. Le condizioni esterne rappresentano un fattore di rischio aggiuntivo, considerato che Eni è impegnata nella realizzazione di progetti di sviluppo nell'offshore profondo e in ambienti sensibili (ad esempio Artico, Mar Caspio, Golfo del Messico, Mare del Nord, Mozambico e altri), dove i fattori ambientali e climatici possono incidere sulla programmazione ed esecuzione delle attività realizzative, mentre la necessità di adottare i sistemi più avanzati di monitoraggio e di tutela ambientale può comportare la dilatazione dei tempi di sviluppo e un corrispondente aumento dei costi. L'implementazione negli ultimi anni di alcune azioni strategiche mirate, di standard operativi rigorosi e di tecnologie innovative ha contribuito alla mitigazione dei rischi sopra descritti, consentendo di conseguire contestualmente sensibili benefici in termini di riduzione del time-to-market dei progetti e di contenimento dei costi. A titolo esemplificativo rientrano tra queste iniziative: la progressiva parallelizzazione delle attività di esplorazione, delineaione e di sviluppo, la fasatura dei progetti di sviluppo, le attività di insourcing dell'ingegneria nelle fasi iniziali e di front-end del progetto e una maggiore focalizzazione sulla gestione delle fasi di costruzione e commissioning. Ulteriori azioni sono state indirizzate al miglioramento della supply chain, consentendo lo sfruttamento di nuove opportunità derivanti dal mercato (i.e. utilizzo di "early" production facilities e facilities "refurbished" o "ricondizionate").

Nelle attività di perforazione, Eni adotta sistemi operativi e gestionali finalizzati a mitigare per quanto possibile il rischio di blow-out. Nell'ottica di aumentare ulteriormente il controllo su tali attività,

da quest'anno è stato ridefinito il metodo per la classificazione dei pozzi complessi, attraverso la nuova definizione di un nuovo indicatore di rischio (detta WCER- Well Complexity & Economic Risk), che si applica ai pozzi operati e non operati, basato sulla complessità tecnica dei pozzi e sulla potenziale esposizione economica in caso di blow-out. La Società presidia in modo rigoroso le analisi del rischio geologico, l'ingegneria e la conduzione delle operazioni di perforazione dei pozzi complessi, operati e non operati, con elevata complessità tecnica e/o elevata potenziale esposizione economica in caso di blow-out, con focus sulle tecnologie e procedure avanzate di controllo e monitoraggio, inclusa la visualizzazione ed il trasferimento dei dati in tempo reale dagli impianti alla sede centrale (Real Time Drilling Center) nonché il potenziamento dei programmi di formazione.

La Società esercita inoltre, sulle attività non operate, un puntuale controllo sui programmi di perforazione e di completamento dei pozzi a maggior complessità.

Questo rischio è in parte mitigato dalla qualità del portafoglio operativo Eni, caratterizzato dalla contenuta incidenza di pozzi complessi (elevata pressione/temperatura). In particolare Eni prevede un'incidenza del 26% di tale tipologia di pozzi sul totale di quelli in programma nel prossimo quadriennio.

La conduzione diretta (operatorship) delle attività consente a Eni di dispiegare le competenze, i sistemi di gestione e le pratiche operative considerate di eccellenza nella gestione e mitigazione dei rischi. Nel prossimo quadriennio il management prevede di incrementare la produzione operata gross del 42% circa rispetto ai livelli correnti a circa 4,4 milioni di boe/giorno con l'obiettivo di ridurre ulteriormente il rischio indiretto derivante dalla conduzione delle operazioni da parte di terzi come nel caso dei progetti in joint venture.

RISCHIO OPERATION E CONNESSI RISCHI IN MATERIA DI HS&E

Le attività industriali Eni in Italia e all'estero nei settori della ricerca, sviluppo e produzione d'idrocarburi, raffinazione e trasporto di carburanti, gas, GNL e altri prodotti infiammabili e produzioni petrolchimiche sono esposte per loro natura a rischi operativi con potenziali conseguenze dannose per le persone, per l'ambiente e per la proprietà. Guasti tecnici, malfunzionamenti di apparecchiature e impianti, errori umani, atti di sabotaggio, perdite di contenimento, collisioni navali, eventi atmosferici avversi possono innescare eventi dannosi di proporzioni anche catastrofiche quali esplosioni, incendi, fuoriuscite di greggio e gas (da pozzi, piattaforme, navi cisterna, pipeline, depositi e condutture, rilascio di contaminanti, emissioni nocive). Tali rischi sono influenzati dalle specificità degli ambiti territoriali nei quali sono condotte le operazioni (condizioni onshore vs. offshore, ecosistemi sensibili quali l'Artico, il Golfo del Messico, il Mar Caspio, impianti localizzati in prossimità di aree urbane), dalla complessità delle attività industriali e dalle oggettive difficoltà tecniche nell'esecuzione degli interventi di recupero e contenimento degli idrocarburi o altre sostanze chimiche liquide sversate nell'ambiente o di emissioni nocive in atmosfera, di operazioni di chiusura e messa in sicurezza di pozzi danneggiati o in caso di blow-out, spegnimento di incendi occorsi a raffinerie e complessi petrolchimici o pipeline. Per questi motivi le attività del settore

petrolifero sono sottoposte a una severa regolamentazione a tutela dell'ambiente, della salute e della sicurezza, sia a livello nazionale sia attraverso protocolli e convenzioni internazionali.

Le norme impongono restrizioni e divieti di varie tipologie, prevedono il controllo e il rispetto dei limiti di emissione di sostanze inquinanti in aria, acqua e suolo, limitano il gas flaring e il venting, prescrivono la corretta gestione dei rifiuti e di sottoprodotti, oltre che la conservazione di specie, habitat e servizi ecosistemici, richiamando gli operatori ad adempimenti sempre più rigorosi e stringenti in termini di controlli, monitoraggi ambientali e misure di prevenzione. Gli oneri e i costi associati alle necessarie azioni da mettere in atto per rispettare gli obblighi previsti dalle normative che regolamentano le attività industriali nel campo degli idrocarburi costituiscono una voce di costo significativa nell'esercizio corrente e in quelli futuri. Eni si è dotata di sistemi gestionali integrati, standard di sicurezza e pratiche operative di elevata qualità e affidabilità per assicurare il rispetto della regolamentazione ambientale e per tutelare l'integrità delle persone, dell'ambiente, delle operations, della proprietà e delle comunità interessate. L'accadimento di incidenti e altri eventi dannosi sopra descritti potrebbe assumere proporzioni anche catastrofiche, ed avere impatti potenzialmente rilevanti sulla gestione Eni, sui risultati economici e finanziari, sulle prospettive e sulla reputazione, nonché sui ritorni per gli azionisti (in termini di impatti sul corso dell'azione Eni e sul flusso dei dividendi).

Le leggi ambientali prevedono che il responsabile dell'inquinamento, sia esso residuo dall'attività industriale o derivi da incidenti, sversamenti o perdite di varia natura, debba bonificare e ripristinare lo stato dei suoli e delle acque. Eni è esposta in misura rilevante a tali rischi presso tutte le localizzazioni dove svolge le proprie attività industriali per la rischiosità intrinseca nel produrre, trattare e movimentare gli idrocarburi e i loro derivati. In tale ambito si registra l'interruzione dell'attività petrolifera presso il Centro Olio Val d'Agri ("COVA"), protrattasi per un intero trimestre (18 aprile-18 luglio), che è stata disposta da un provvedimento amministrativo dell'Ente territoriale Regione Basilicata motivato dal rinvenimento di tracce di idrocarburi nelle aree antistanti il COVA. Nonostante la tempestività e l'efficacia delle misure di MISE – Messa In Sicurezza di Emergenza – attuate da Eni, la fermata del COVA ha avuto un impatto non trascurabile sui risultati 2017 di Eni; ulteriori provvedimenti relativi a parti del processo produttivo (water reinjection) hanno rallentato ulteriormente la produzione.

L'interruzione dell'attività è avvenuta anche per la piattaforma Goliat nel Mare di Barents. La Petroleum Safety Authority (Psa) norvegese, il 6 ottobre ha ordinato uno stop della produzione del giacimento, che ha registrato una serie di incidenti legati a difetti dei motori elettrici. Successivamente la Psa ha richiesto di presentare un piano dettagliato sulla gestione del risk management e delle riparazioni del giacimento Goliat.

In relazione alle contaminazioni storiche, con particolare riguardo all'Italia, Eni continua ad essere esposta al rischio di passività e oneri ambientali in relazione ad alcuni siti oggi inattivi dove ha condotto in passato attività minero-metallurgiche e chimiche; in tali siti, sono emersi livelli di concentrazione di sostanze inquinan-

ti non in linea con l'attuale normativa ambientale. Nonostante Eni abbia reso la dichiarazione di "proprietario non colpevole" poiché non si ritiene responsabile per il superamento di parametri d'inquinamento tollerati dalle leggi di allora e sia subentrato in molti casi ad altri operatori nella gestione di tali siti, non si può escludere che possa ancora incorrere in tali passività ambientali.

In alcuni casi Eni è parte di procedimenti penali, come ad esempio per asseriti reati in materia ambientale quali omessa bonifica, disastro ambientale.

Eni ha avviato progetti di bonifica e ripristino dei terreni e delle falde nelle aree di proprietà contaminate dalle attività industriali ormai cessate, d'intesa con le competenti Autorità amministrative. Con riferimento a diversi di questi siti inattivi Eni è stata chiamata da vari enti pubblici (Ministero dell'Ambiente, Enti locali o altri), attraverso la citazione innanzi alla giustizia amministrativa o civile, a realizzare gli interventi di bonifica e a rimediare al danno ambientale in base agli standard e parametri previsti dalla legislazione corrente. Il bilancio Eni accoglie i costi che dovrà sostenere in futuro per eseguire le bonifiche e i ripristini di aree contaminate a causa delle proprie attività industriali dove esiste un'obbligazione legale o di altro tipo e per i quali è possibile stimare l'ammontare dei relativi oneri in modo attendibile (anche questo costituisce comunque, nelle fasi realizzative, un fattore di incertezza in relazione alla complessità della materia), a prescindere dall'eventuale quota di responsabilità di altri operatori ai quali Eni è subentrato.

È ancora possibile che in futuro possano essere rilevate passività addizionali in relazione ai risultati delle caratterizzazioni in corso sui siti d'interesse, in base alla normativa ambientale corrente o a futuri sviluppi regolatori, e all'esito dei procedimenti amministrativi o giudiziari in corso e ad altri fattori di rischio.

Syndial, preposta da Eni al presidio di tali tematiche, ne dà attuazione anche attraverso lo sviluppo di tecniche proprietarie e di un approccio sostenibile alla bonifica.

Con specifico riferimento all'attività di ricerca e produzione degli idrocarburi, in base alle normative applicabili in tutte le giurisdizioni dove Eni opera, la società è tenuta a sostenere i costi relativi allo smantellamento di piattaforme e altre attrezzature di estrazione e di ripristino delle aree al termine delle attività petrolifere. Il bilancio consolidato accoglie la migliore stima dei costi che Eni dovrà sostenere in futuro a fronte di tali obblighi. Tali stime sono soggette a rischi e incertezze di varia natura (accuratezza della stima, cost overrun, ampiezza dell'orizzonte temporale di stima, inasprimento delle normative locali, sviluppo di nuove tecnologie, ecc.).

In riferimento al contesto normativo italiano va ricordata l'entrata in vigore il 29 maggio 2015 della Legge 68/2015, che ha introdotto nel Codice Penale il Titolo IV bis interamente dedicato ai delitti contro l'ambiente. La nuova legge ha inoltre ampliato il campo per cui viene prevista una responsabilità diretta dell'ente per illeciti ambientali. Eni ha quindi adeguato il proprio Modello 231 ed i relativi strumenti di controllo operativo, provvedendo alla loro diffusione interna ed applicazione al fine di assicurare una ade-

guata valutazione dei rischi correlati alle tematiche ambientali ed una corretta operatività nell'ambito delle attività sensibili. Il rispetto della biodiversità, la salvaguardia dei servizi ecosistemici e l'uso efficiente e sostenibile delle risorse naturali costituiscono un requisito imprescindibile, in particolare per l'attività di prospezione, ricerca e produzione di idrocarburi, in aree geografiche dove queste condizioni possono anche determinare dei limiti nelle licenze a operare.

A livello internazionale, dopo l'entrata in vigore dell'Accordo di Parigi e del successivo inizio del dibattito in Europa del cosiddetto "Clean Energy Package for all Europeans" a fine 2016, si sono susseguiti i dibattiti in seno alla Commissione UE sugli emendamenti alle normative in vigore per convergere all'obiettivo di limitare l'aumento della temperatura globale al di sotto di 2 °C per evitare cambiamenti climatici pericolosi – per l'approfondimento si rimanda alla sezione "Rischi connessi al cambiamento climatico".

In tema di energia e ambiente, come detto, vi è stato un lungo ed articolato dibattito sul pacchetto legislativo "Energia Pulita per tutti gli Europei". Questo pacchetto mirato a dare impulso alla trasformazione del mercato europeo dell'energia verso l'energia pulita modernizzando l'economia europea, si articola su 4 ambiti (mercato elettrico, fonti rinnovabili, efficienza energetica, governance). Il pacchetto presenta tra le proposte legislative: la proposta di revisione della Direttiva 2012/27/CE sull'efficienza energetica e la proposta di revisione della Direttiva 2009/28/CE sulle fonti rinnovabili.

L'accordo in commissione è stato trovato solo a fine anno (seduta del 18 dicembre del consiglio UE) su tutti gli ambiti. Le proposte sono state portate al voto nella successiva sessione plenaria del Parlamento Europeo del 17/01/2018. L'iter dovrà poi concludersi con il voto in Consiglio.

Per la direttiva sull'efficienza energetica la proposta prevede l'obiettivo vincolante di risparmio energetico al 2030 che salga al valore minimo di 35% a livello europeo ma senza target nazionali vincolanti. In linea con l'attuale quadro gli stati membri dovrebbero conseguire un risparmio addizionale annuale pari a 1,5%. Ciò ridimensiona l'iniziale proposta della Commissione di un valore pari al 40%.

La proposta di revisione della direttiva sulle energie rinnovabili prevedrebbe un valore obiettivo al 2030 del 35% di quota nel mix energetico per gli usi finali (35% nella proposta del Parlamento Europeo; 27% nella proposta del Consiglio) e un obiettivo nel settore dei trasporti (12% nella proposta del Parlamento Europeo; 14% nella proposta del Consiglio). In ambito biocarburanti sarebbe previsto un limite massimo per quelli di prima generazione, che nelle varie proposte in discussione potrebbe mantenersi al 7% nei trasporti, ovvero prevedere una traiettoria di riduzione, ovvero richiedere di mantenere i livelli del 2017.

Nella proposta del Parlamento Europeo (votazione del 17 gennaio 2018) è stata inserita anche una limitazione sull'utilizzo dell'olio di palma dal 2021, mentre tale limitazione non compare nella proposta del Consiglio né in quella della Commissione Europea. Consiglio, Parlamento e Commissione saranno chiamate a trovare una posizione di compromesso. Per i biofuel di seconda generazione gli obiettivi sarebbero del 1,5% al 2021 e del 10% al 2030.

Questi obiettivi, una volta definiti, dovranno essere armonizzati con quanto già varato a livello italiano dalla SEN a novembre 2017.

La strategia infatti prevede che le rinnovabili entro il 2030 raggiungano una quota pari al 28% dei consumi di cui il 55% fonti rinnovabili elettriche, 30% termiche e 21% nei trasporti.

Eni, già dal 2015 è impegnata nella produzione di biocarburanti. Nell'ambito della riconversione in bioraffinerie degli impianti di Marghera e Gela (il cui avvio è previsto nel 2018), ha impiegato la tecnologia Ecofining di proprietà Eni che assicura una flessibilità nella gestione dei feedstock in ingresso ed è già orientata alla produzione di biocarburanti di seconda generazione (es. UCO).

Secondo un'analisi condotta dal World Economic Forum nel 2017 (The Global Risk Report 2018), il rischio idrico viene identificato tra i cinque fattori con maggiore impatto negativo potenziale per l'economia e la società nei prossimi 10 anni. L'interdipendenza acqua-energia è destinata ad intensificarsi nei prossimi anni e, secondo la International Energy Agency (WEO 2016), sarà necessaria una sempre maggiore capacità di dare risposte chiare e affidabili per la gestione di questo elemento di criticità. Eni valuta e monitora il rischio idrico, anche in relazione agli effetti dei cambiamenti climatici, al fine di identificare le migliori strategie di gestione delle acque e di adattamento per i propri asset. Nel 2015, 663 milioni di persone non avevano ancora accesso ad acqua di qualità adeguata e disponibilità di reti fognarie. Uno dei Sustainable Development Goal (il n. 6) è pertanto rivolto a migliorare la gestione dell'acqua. A questo proposito prosegue l'impegno di Eni in progetti di accesso all'acqua per le popolazioni dove opera. Sebbene solo il 5% dei prelievi di acqua dolce in Eni si collochino in aree a stress idrico, i prelievi di UPS sono localizzati per oltre il 50% (per il 78% secondo la classificazione FAO) in Paesi a stress idrico, rendendo elevata l'esposizione del business al rischio idrico, come peraltro rilevato dall'analisi del CDP(2016). Al rischio di tipo fisico (scarsità della risorsa) si vanno ad aggiungere rischi di tipo sociale (scarsità di sistemi idrico/sanitari adeguati in molti Paesi in cui Eni opera) o geopolitico (approvvigionamento di acqua dolce dipendente da fonti con provenienza oltreconfine come ad esempio il Nilo per l'Egitto). La tutela dell'ambiente si attua in primis identificando il contesto naturale in cui le attività hanno o avranno luogo in modo da evitare o mitigare il più possibile gli impatti su specie, habitat e servizi ecosistemici fin dai primi stadi del ciclo operativo. In particolare prosegue l'impegno in progetti di water injection, intesi come ottimale gestione delle acque di produzione. Particolare attenzione sarà dedicata alla gestione delle acque di strato non reiniettabili presso il COVA di Viggiano, attualmente esitate su autobotte, ricercando soluzioni volte al recupero/riutilizzo in un'ottica di economia circolare ed uso efficiente delle risorse.

Dal 1° gennaio 2017 entrano in vigore i limiti emissivi dettati dalla direttiva IED sulle emissioni industriali per i grandi impianti di combustione (GIC) e a tale riguardo tutte le raffinerie Eni alla fine del 2016 hanno ottenuto la deroga dal Ministero dell'Ambiente nell'ambito dei rispettivi procedimenti di riesame AIA (Autorizzazione Integrata Ambientale), avviati per recepire i requisiti delle nuove BAT (Best Available Techniques) di settore per tutte le raffinerie italiane.

Inoltre, in materia di AIA, nel 2016 è stato pubblicato il Decreto MATTM n. 141 del 26/05/2016 per la determinazione delle garanzie

finanziarie per i gestori delle installazioni soggette ad AIA.

Il 31 luglio del 2017, la Commissione europea ha approvato, tramite decisione di esecuzione, le conclusioni sulle BAT per i grandi impianti di combustione (LCP), ovvero tutte quelle installazioni con potenza termica nominale pari o superiore a 50 MW; i nuovi obblighi dovranno essere rispettati entro quattro anni con il rinnovo/riesame dei procedimenti autorizzativi ambientali in essere. Sempre nell'ambito della direttiva sulle emissioni industriali (IED - 2010/75/UE), dal 1° gennaio 2017 sono entrati in vigore i limiti emissivi per i grandi impianti di combustione e a tale riguardo le raffinerie Eni hanno ottenuto la deroga dal Ministero dell'Ambiente nell'ambito dei rispettivi procedimenti di riesame AIA avviati a dicembre del 2016 e tuttora in corso per recepire i requisiti delle BAT di settore pubblicate a ottobre 2014 (DEC 738/2014/UE).

In Italia, le Autorità competenti procedono con l'effettuazione delle valutazioni del danno sanitario per gli stabilimenti industriali inseriti in situazioni territoriali ad elevato rischio ambientale e/o ricadenti in ambito AIA, in linea con i criteri dettati dal Decreto del 24/04/2013. I risultati di queste valutazioni potranno evidenziare la necessità di attuare interventi aggiuntivi di riduzione dei contributi emissivi considerati particolarmente nocivi per la salute, attraverso il riesame delle AIA emesse, con potenziali effetti economici e occupazionali e potenziali rischi di sanzioni o richieste di risarcimento.

Il 22 novembre 2017 la Commissione Europea ha aggiornato le Linee Guida (LG) del 2001 per lo svolgimento delle valutazioni autorizzative in ambito VIA al fine di garantire la necessaria coerenza con le disposizioni della direttiva 2014/52/UE che aveva introdotto significative modifiche, sia procedurali sia tecniche. A livello nazionale, tali LG sono già richiamate nell'ambito del decreto VIA 104/2017 in vigore dal 21 luglio 2017 (il testo rimanda a decreti attuativi previsti dall'art. 25, in particolare comma 4 relativo all'emissione di LG nazionali e norme tecniche per l'elaborazione della documentazione finalizzata allo svolgimento della VIA). Il nuovo testo riformulato dal decreto VIA 104/2017 ha l'obiettivo di introdurre tempi certi e perentori per il rilascio del parere, la razionalizzazione di procedure e competenze, la riorganizzazione degli organi preposti. Il decreto conferma inoltre l'obbligo di Valutazione di Impatto Sanitario (VIS - già introdotto con il Collegato ambientale nel 2016) per il proponente nell'ambito VIA per le raffinerie, gli impianti di gasificazione e liquefazione, le centrali termiche e gli altri impianti di combustione con potenza termica superiore a 300 MW. L'adozione delle migliori tecnologie disponibili, l'applicazione di pratiche operative sempre più rigorose e stringenti in termini di prevenzione e riduzione dell'inquinamento e la corretta gestione dei rifiuti prodotti consentono poi di gestire in modo efficiente l'attività industriale durante la fase operativa e di perseguire un controllo elevato di tutti i rilasci in funzione delle peculiarità impiantistiche e territoriali. Importante segnalare per le attività di esplorazione e produzione di idrocarburi il proseguimento delle attività da parte della Commissione Europea per la stesura del nuovo Bref Hydrocarbon con lo scopo di colmare le carenze di informazioni disponibili sulle BAT impiegate in Europa per le attività upstream e la loro applicabilità, nonché di individuare le attività suscettibili di produrre gli effetti ambientali più critici utilizzando tecniche di valutazione del rischio (Best Available Risk Management techniques, o BARM).

Negli ultimi anni i principali siti Eni in Italia sono stati dotati di sistemi informatici per la gestione dei rifiuti, al fine di migliorare la tracciabilità e il controllo delle operazioni e quindi ridurre il rischio di violazioni delle norme; in tale ambito, nel 2017, Eni è stata la prima società in Italia a interfacciare il proprio software, per la gestione dei rifiuti, con la banca dati dell'Albo Nazionale Gestori Ambientali. Tali sistemi inoltre facilitano l'individuazione delle soluzioni di smaltimento/recupero più appropriate, nel rispetto della gerarchia stabilita dalla Direttiva 2008/98/CE.

Alla fine del 2017 le istituzioni comunitarie sono convenute a un accordo sulle proposte di direttiva incluse nel Pacchetto Economia Circolare della Commissione Europea. Queste, una volta approvate, effettueranno una revisione delle attuali normative comunitarie in materia di rifiuti, discariche, imballaggi e rifiuti da imballaggio, rifiuti da apparecchiature elettriche ed elettroniche e veicoli a fine vita.

Nel 2016 l'UE ha proseguito con la realizzazione della strategia "Aria pulita in Europa". Il 31 dicembre 2016 è entrata in vigore la nuova direttiva NEC (che stabilisce i limiti emissivi nazionali per cinque inquinanti: biossido di zolfo, ossidi di azoto, composti organici volatili non metanici, ammoniaca e particolato fine) e dovrà essere recepita dagli Stati Membri entro il 1° luglio 2018, fatto salvo un periodo transitorio fino al 2019 in cui si applicheranno i vecchi limiti.

Nel 2017 la Commissione Europea ha avviato la procedura di infrazione contro l'Italia per la violazione della Direttiva 2008/50/CE che fissa dei valori limite di qualità dell'aria.

In risposta il Mattm ha aggiornato i metodi di riferimento per la misurazione di taluni inquinanti implementando il D.Lgs.155/2010 sulla qualità dell'aria in recepimento della Direttiva 2015/1480/UE. Il DM 26 gennaio 2017 in vigore dal 9 febbraio aggiorna gli allegati tecnici del D.Lgs.155/2010 recependo le indicazioni europee. In particolare viene completamente sostituito l'allegato VI al D.Lgs.155/2010 aggiornando i metodi di riferimento per la misurazione di alcuni inquinanti, con speciale attenzione al particolato. Inoltre nel 2017 il Mattm e le regioni padane hanno sottoscritto il Nuovo Accordo di bacino padano per l'attuazione di misure congiunte per il miglioramento della qualità dell'aria (in vigore dal 1° ottobre 2017).

Il Parlamento UE ha chiesto di estendere l'applicazione della Direttiva 2004/35/CE sul danno ambientale anche all'aria, alla fauna e alla flora (attualmente l'Italia non ha applicato la definizione estesa del danno).

La normativa europea riguardante la classificazione, produzione, commercializzazione, importazione e utilizzo degli agenti chimici definita nel Regolamento (CE) n. 1907/2006 (conosciuto come REACH, Registration, Evaluation, Authorization and Restriction of Chemicals) e nel Regolamento (CE) n. 1272/2008 (conosciuto come CLP, Classification Labeling and Packaging) ha introdotto nuovi obblighi con un notevole impatto, soprattutto organizzativo, sulla gestione delle attività di Eni e in particolare nel rapporto con i clienti, i fornitori e i contrattisti. Inoltre, in caso di mancata applicazione degli adempimenti previsti, sono definite pesanti sanzioni sia di tipo amministrativo sia penale fino ad arrivare alla sospensione della produzione e commercializzazione.

Il 14 luglio 2015 con il D.Lgs. n. 105 è stata data attuazione alla Direttiva 2012/18/UE (SEVESO III) relativa al controllo del pericolo di incidenti rilevanti connessi con sostanze pericolose. Alcune delle novità introdotte riguardano le semplificazioni al sistema vigente, nonché nuovi adempimenti a carico dei gestori dei siti ad incidente rilevante; i gestori degli impianti Eni impattati hanno già predisposto quanto necessario per garantire la compliance al decreto.

Per quanto riguarda la tutela della salute e della sicurezza nei luoghi di lavoro, la normativa italiana ha enfatizzato il valore di modelli organizzativi e di gestione, attribuendo a questi efficacia esimente dalla responsabilità amministrativa dell'impresa, in caso di violazioni delle disposizioni legislative riguardanti la salute e la sicurezza sul luogo di lavoro. Eni ha adottato in tutte le operazioni che comportano rischi HSE, modelli organizzativi e di gestione in linea con i migliori standard del mercato. La gestione operativa Eni è fondata sui principi della prevenzione, gestione e controllo dei rischi HSE. L'adozione estesa in Eni di sistemi di gestione integrati di salute, sicurezza e ambiente è rivolta ad assicurare la compliance normativa, il miglioramento continuo delle performance HSE e l'efficacia delle azioni intraprese in termini di prevenzione e contenimento dei possibili impatti ambientali.

La pubblicazione delle Norme ISO 14001:2015 e ISO 9001:2015 ha introdotto una maggiore focalizzazione sul rischio, sul contesto locale e su eventuali accordi volontari in materia di sostenibilità. L'impatto di tale adeguamento comporterà un miglioramento della pianificazione e dei processi di controllo. Eni si è inoltre dotata di un sistema di controllo dei rischi HSE basato sul monitoraggio periodico di indicatori HSE e su un piano strutturato di audit a copertura di tutti i siti, secondo le seguenti tipologie: (i) technical audit, volti ad accertare l'esistenza presso i siti/unità operative e sedi delle unità di business di adeguati sistemi di gestione, della loro corretta applicazione e coerenza con le normative e gli standard adottati dalla Società; (ii) certificazioni dei sistemi di gestione (con verifiche annuali effettuate da un Ente certificatore); (iii) verifiche di conformità alle normative vigenti in materia HSE; (iv) audit finalizzati alla verifica della sicurezza di processo (downstream) o dell'efficacia delle barriere preventive e mitigative dei rischi di processo (upstream); e (v) audit per tematiche/attività/processi specifici (es. audit a seguito di segnalazioni, infortuni o incidenti). Nel settore della sicurezza di processo e sull'asset integrity, oltre che attraverso incontri di sensibilizzazione del middle management e la diffusione capillare di strumenti di verifica dedicati, Eni ha sviluppato un sistema di gestione specifico basato su best practice internazionali in corso di implementazione presso le aree operative. La nuova Norma ISO 14001:2015 pone l'accento sull'importanza della segnalazione continua, nell'ambito della attività quotidiana, di eventuali rilievi per rafforzare le performance del sistema ed identificare rischi emergenti nell'ottica della prevenzione.

Le eventuali emergenze operative che possono avere impatto su asset, persone e ambiente sono gestite dalle unità di business a livello di sito con una propria organizzazione che predispone, per ciascun possibile scenario, un piano di risposta in cui sono definiti ruoli e risorse deputate all'attuazione. In caso di emergenze di maggiore rilievo i siti di Eni sono coadiuvati dall'Unità di Crisi

Eni che supporta le unità di business e le società nella gestione dell'evento, attraverso un team specialistico che ha il compito di coordinare l'apporto di risorse, mezzi e attrezzature interne ed esterne ad Eni. Nel 2017 la Commissione Europea ha allineato il regolamento EMAS (il regolamento 1221/2009/CE) alla nuova edizione della Norma ISO 14001. Il nuovo regolamento EMAS (2017/1505/UE) è entrato in vigore il 18 settembre 2017. Inoltre, con la decisione 2017/2285 la Commissione UE ha adottato la modifica delle Linee Guida per l'utente che illustrano le misure necessarie per aderire a EMAS.

Eni è impegnata quotidianamente nella gestione dei rischi derivanti dagli oil spill sia all'estero sia in Italia. Una situazione di particolare rilievo si osserva in Nigeria dove sono frequenti fenomeni di sabotaggio sugli oleodotti e dove si riportano gli spill operativi. La società ha intrapreso importanti passi per contrastare e ridurre il fenomeno "oil theft", ma anche per presidiare in generale gli asset societari. In particolare si sono intraprese azioni dirette sugli asset (manutenzione sistematica, sostituzione pipeline e/o serbatoi e incremento della sorveglianza) e sono in corso i progetti come IDEAS (Innovative Drones for Asset Integrity, Environment, Safety) e BEC Sesam (mappe di sensibilità ambientale come parte dell'Oil Spill Contingency Plan) al fine di individuare le aree maggiormente critiche.

Anche in Italia si registrano effrazioni sulla rete downstream che, in aumento a partire dall'autunno 2013, hanno raggiunto il picco nel 2015 e sono state progressivamente contrastate attraverso l'installazione a tappeto del dispositivo proprietario eVPMs (Eni vibroacoustic pipeline monitoring system). In tal senso sono stati sperimentati positivamente, sistemi che permettono il monitoraggio da remoto delle condotte per aumentare l'accuratezza della localizzazione degli spill e, di conseguenza, favorire la tempestività e la qualità degli interventi di contenimento e di riparazione (Progetto "Sistema di supporto alla gestione emergenze per spill da effrazioni"). In fase di ricerca sulle stesse tematiche è anche l'applicazione di tecnologie di videosorveglianza evoluta. È prevista inoltre l'evoluzione del sistema eVPMs (progetto eVPMs-TIP) al fine di rilevare le vibrazioni da scavo nel terreno e conseguentemente riuscire ad intervenire preventivamente all'effrazione del tubo.

In aggiunta al sistema di gestione, monitoraggio e risposta ai rischi di natura HSE, Eni ha attivato coperture assicurative tramite la partecipazione alla mutua Oil Insurance Limited e altri partner assicurativi per limitare i possibili effetti economici derivanti dai danni provocati a terzi, alle proprietà industriali e da responsabilità di bonifica e ripulitura dell'ambiente in caso di incidente. L'ammontare coperto varia in base alla tipologia dell'evento e rappresenta una quota significativa della capacità messa a disposizione dal mercato di riferimento. In particolare, la responsabilità finanziaria di Eni di risarcire il danno cagionato a terzi e/o a seguito di sversamento di petrolio, è coperta da una protezione assicurativa capace di indennizzare fino a un massimo di \$1,4 miliardi per incidenti nell'onshore (le raffinerie) e \$1,2 miliardi per l'offshore. A quest'ultime si aggiungono polizze assicurative che coprono le responsabilità del proprietario, dell'operatore e del noleggiatore di mezzi navali in base ai seguenti massimali: \$1.250 milioni per le responsabilità connesse alla flotta di proprietà della LNG Shipping e nel caso di noleggio

di time charter e di \$1 miliardo delle FPSO utilizzate dal settore Exploration & Production nello sviluppo di giacimenti offshore. Si evidenzia inoltre che in occasione di particolari progetti, valutata la complessità industriale e altri fattori esterni, il management attiva coperture assicurative ad hoc, in aggiunta alle coperture standard di portafoglio.

A seguito dell'incidente di Macondo, verificatosi nel 2010 nel Golfo del Messico, il Governo statunitense e i Governi di altri Paesi hanno adottato regolamentazioni più stringenti in tema di attività di ricerca ed estrazione di idrocarburi. Gli Stati Uniti prevedono un Sistema di Gestione Ambientale (SEMS) obbligatorio per tutti i gestori; l'industria ha istituito il centro per la sicurezza in mare aperto a Houston per sostenere la verifica delle pratiche di SEMs. Al fine di garantire la massima sicurezza delle proprie operazioni nel Golfo, Eni ha aderito al consorzio guidato dalla società Helix che ha partecipato alle operazioni di contenimento del pozzo Macondo. Il sistema denominato Helix Fast Response System (HFRS) effettua le operazioni di contenimento sottomarino dei pozzi in eruzione, l'evacuazione in superficie degli idrocarburi e il loro stivaggio e trasporto alla costa. Eni partecipa attivamente al Joint Industry Project, promossi da OGP e IPIECA, in collaborazione con altre oil companies (rinnovato impegno con il GI-WACAF - Global Initiative for West, Central and Southern Africa e l'OSPRI Oil Spill Preparedness Regional Initiative). Eni ha inoltre sviluppato tecnologie proprietarie, volte sia a ridurre il rischio di incidenti sia ad accelerare il recupero di eventuale olio sversato a mare; ad esempio il progetto di ricerca dispositivo CUBE (Containment of Underwater Blow Out Events) provvederà a validare e industrializzare un dispositivo per separare gas e olio dall'acqua, in prossimità della testa pozzo sottomarina così come il progetto Blow Stop sviluppa una tecnologia innovativa per bloccare al fondo la fuoriuscita di fluidi di giacimento.

RISCHI E INCERTEZZE ASSOCIATI CON IL QUADRO COMPETITIVO DEL SETTORE EUROPEO DEL GAS

Le prospettive del settore europeo del gas rimangono deboli a causa dell'eccesso di offerta, alimentato dalla crescente disponibilità di GNL su scala globale, e della modesta dinamica della domanda, penalizzata dalla competizione da altre fonti energetiche, in particolare dallo sviluppo delle rinnovabili e dall'economicità del carbone, in un quadro di incertezza istituzionale a livello EU sul tema del ruolo del gas nel mix energetico complessivo. Tra il 2018 e il 2021 si prevede una sostanziale stabilità della domanda gas in Italia e in Europa. L'aumento dei consumi nel settore termoelettrico, calmierato dalla crescita delle rinnovabili, sarà compensato da una riduzione dei consumi nei settori finali, a causa degli interventi di efficienza energetica prevalentemente concentrata nel segmento civile.

Considerato il difficile scenario competitivo del settore gas, il management ha periodicamente rinegoziato il prezzo e le condizioni di prelievo dei contratti di approvvigionamento long-term che prevedono clausole di take-or-pay (v. paragrafo successivo sui rischi dei contratti di take-or-pay).

Per effetto del round di rinegoziazioni finalizzate tra il 2013 e 2017, il portafoglio di approvvigionamento Eni è attualmente correlato per circa il 90% alle quotazioni hub in luogo delle precedenti

ti formule oil-linked, riducendo il rischio commodity derivante dal diverso mix di indicizzazione tra prezzi di vendita hub-related e i costi d'acquisto.

Il management prevede che nel prossimo quadriennio, il debole andamento della domanda a causa delle incertezze macroeconomiche e il permanere di offerta abbondante, determinerà una notevole pressione competitiva. In particolare i risultati del business wholesale sono esposti alla volatilità del differenziale tra quotazioni spot presso gli hub europei, alle quali è indicizzato la maggior parte del gas approvvigionato, e il prezzo spot all'hub virtuale italiano (PSV), principale riferimento dei prezzi di vendita Eni. In tale scenario il management continuerà nella strategia di rinegoziare i contratti di approvvigionamento long-term con l'obiettivo di allineare costantemente il costo del gas alle condizioni di mercato e di ridurre i vincoli di prelievo.

L'esito delle rinegoziazioni in corso è incerto in relazione, sia all'entità dei benefici economici, sia al timing di rilevazione a conto economico. Inoltre, in caso di mancato accordo tra le parti, i contratti di norma prevedono la possibilità per ciascuna controparte di ricorrere all'arbitrato per la definizione delle controversie commerciali; questo rende maggiormente incerto l'esito delle stesse. Analoghe considerazioni valgono per i contratti di vendita con riferimento ai quali sono in corso o si prevedono rinegoziazioni per allineare il prezzo di vendita e le altre condizioni di fornitura al mercato.

I trend negativi in atto nel quadro competitivo del settore gas rappresentano un fattore di rischio nell'adempimento degli obblighi previsti dai contratti di acquisto take-or-pay

Per assicurarsi un'adeguata disponibilità di gas nel medio/lungo termine, a sostegno dei programmi di vendita, contribuendo alla sicurezza di approvvigionamento del mercato europeo in generale e di quello italiano in particolare, Eni ha stipulato nel passato contratti di acquisto di lungo termine con i principali Paesi produttori che riforniscono il sistema europeo. Tali contratti di approvvigionamento prevedono la clausola di take-or-pay in base alla quale l'acquirente è obbligato a pagare al prezzo contrattuale, o a una frazione di questo, la quantità minima di gas prevista dal contratto, anche se non ritirata, avendo la facoltà di prelevare negli anni contrattuali successivi il gas pagato ma non ritirato a un prezzo che tiene conto della frazione di prezzo contrattuale già corrisposto. Il meccanismo degli anticipi contrattuali espone l'impresa sia a un rischio prezzo (e conseguentemente anche a un'opportunità), sia a un rischio volume. Analoghe considerazioni si applicano agli impegni contrattuali di lungo termine ship-or-pay attraverso i quali Eni si è assicurata l'accesso alle capacità di trasporto lungo le principali dorsali europee che convogliano il gas dai luoghi di produzione ai mercati di consumo.

In tale scenario, il management è impegnato nella rinegoziazione dei contratti di approvvigionamento long-term e in azioni di ottimizzazione del portafoglio, quali leve per gestire il rischio take-or-pay e l'associato rischio finanziario. Grazie agli esiti delle rinegoziazioni e delle azioni eseguite, Eni è stata in grado di recuperare una parte significativa dei volumi di gas prepagati nel corso del downturn del settore gas a causa dell'obbligo take-or-pay, riducendo l'ammontare del deferred cost iscritto all'attivo

patrimoniale da un massimo di €2,4 miliardi a fine 2012 a €0,2 miliardi alla data della presente Relazione Finanziaria Annuale. Il management ritiene che i volumi di gas prepagati residui saranno completamente ritirati entro l'orizzonte di piano, nel rispetto dei termini contrattuali con il conseguente recupero dell'anticipo corrisposto.

Rischi connessi con la regolamentazione del settore del gas e dell'energia elettrica in Italia

L'Autorità di Regolazione per Energia Reti e Ambiente (ARERA), in virtù della Legge istitutiva n. 481/95, svolge funzione di monitoraggio dei livelli dei prezzi del gas naturale e definisce le condizioni economiche di fornitura del gas ai clienti che hanno diritto di accedere alle condizioni tariffarie stabilite dalla stessa Autorità (cosiddetto "servizio di tutela").

Le decisioni dell'Autorità in tale materia possono limitare la capacità degli operatori del gas di trasferire gli incrementi del costo della materia prima nel prezzo finale.

I clienti che hanno diritto al servizio di tutela sono i clienti domestici e i condomini con uso domestico con consumi non superiori a 200.000 Smc/annui. Nel 2013 l'Autorità ha riformato la struttura delle tariffe gas ai clienti tutelati del segmento civile con il passaggio all'indicizzazione hub della componente a copertura del costo della materia prima – quotazioni forward rilevate presso l'hub olandese TTF – in luogo della precedente, prevalentemente oil-linked, in un contesto di mercato che vedeva quotazioni hub del gas significativamente inferiori rispetto a quelle dei contratti long-term indicizzati all'olio, introducendo parimenti con la Delibera 447/2013/R/GAS, fra gli strumenti compensativi per gli operatori titolari di contratti di lungo termine, un meccanismo facoltativo "per la promozione della rinegoziazione dei contratti di approvvigionamento di lungo termine" (APR - ammontare prorinegoziazione), che ha esplicitato i suoi effetti sui tre anni termici 2014/2016.

L'indicizzazione al TTF per i clienti tutelati è per ora confermata fino al 30 settembre 2018, mentre un fattore di rischio è relativo al possibile incremento della pressione competitiva generato dal superamento delle tariffe di tutela gas e power. La legge 4 agosto 2017 n. 124 «Legge annuale per il mercato e la concorrenza» ha infatti fissato per il 1° luglio 2019 la fine del regime di tutela di prezzo per l'energia elettrica e il gas. La legge 124/17 prevede un periodo di sei mesi di monitoraggio e implementazione regolatoria per verificare e garantire le pre-condizioni di liberalizzazione dei mercati del gas e dell'elettricità. L'obiettivo è accompagnare la scelta del consumatore sul mercato libero con adeguati supporti informativi e prevedendo strumenti di confrontabilità delle offerte di mercato fra gli operatori. A tal fine - sulla base degli atti implementativi a cura di ARERA – è previsto che gli operatori, in aggiunta alle loro offerte di mercato, forniscano ai clienti, a decorrere da marzo 2018, anche una proposta a prezzo variabile e una a prezzo fisso per gas ed elettricità a prezzo libero ma a condizioni contrattuali comparabili regolate da ARERA. Sulla base delle risultanze del citato monitoraggio ed adeguamento regolatorio, la legge rinvia la definizione delle modalità di gestione della fine della tutela ad un decreto successivo del Ministro dello Sviluppo Economico. Nell'ambito delle tariffe di trasporto gas, sono in corso sviluppi della regolazione in Italia,

dal momento che l'Autorità di regolazione ha avviato nel 2017 un processo di revisione dei criteri di determinazione di tali tariffe e di recupero dei costi dei trasportatori.

Sono allo studio i criteri di determinazione delle tariffe di trasporto e di recupero dei costi dei trasportatori per il prossimo periodo di regolazione (2020-2023): tuttavia, gli impatti per Eni di tale evoluzione andranno considerati alla luce del fatto che, dopo il 2019, vengano meno gli attuali contratti pluriennali ship-or-pay sulle capacità di entry nel sistema nazionale e che, per effetto di un recente provvedimento dell'Autorità di regolazione, è già in essere la possibilità, a decorrere dall'anno termico 2017-2018, di differire nel tempo, entro i tre anni successivi alla scadenza contrattuale, l'utilizzo delle capacità di trasporto pluriennali contrattualizzate in corrispondenza degli stessi punti di entry (c.d. "reshuffling"), con effetti economici positivi sulle capacità solo parzialmente utilizzate.

COINVOLGIMENTO IN PROCEDIMENTI LEGALI E INDAGINI ANTI-CORRUZIONE

Eni è parte in procedimenti civili e amministrativi e in azioni legali collegati al normale svolgimento delle sue attività. Oltre al fondo rischi per contenziosi stanziato in bilancio, è possibile che in futuro Eni possa sostenere altre passività, anche significative, in aggiunta agli ammontari già stanziati in bilancio per contenziosi legali a causa di: (i) incertezza rispetto all'esito finale di ciascun procedimento; (ii) il verificarsi di ulteriori sviluppi che il management potrebbe non aver preso in considerazione al momento della valutazione del probabile esito del contenzioso sulla cui base fu fatto l'accantonamento al fondo rischi nel più recente reporting period; (iii) l'emergere di nuove evidenze e informazioni; e (iv) inaccuratezza delle stime degli accantonamenti dovuta al complesso processo di determinazione che comporta giudizi soggettivi da parte del management. Alcuni procedimenti legali in cui Eni o le sue controllate sono coinvolte riguardano la presunta violazione di leggi e regolamenti anti-corruzione nonché violazioni del Codice Etico. Violazioni del Codice Etico, di leggi e regolamenti, incluse le norme in materia di anti-corruzione, da parte di Eni, dei suoi partner commerciali, agenti o altri soggetti che agiscono in suo nome o per suo conto, possono esporre Eni e i suoi dipendenti al rischio di sanzioni penali e civili che potrebbero danneggiare la reputazione della Società e il valore per gli azionisti.

RISCHIO CLIMATICO

La crescente sensibilità della società civile e dei governi di tutto il mondo al tema del cambiamento climatico, potrebbe generare per un'azienda come Eni, che ricerca, sviluppa e commercializza idrocarburi, rischi operativi e finanziari a breve, medio e lungo termine. A breve-medio termine il management prevede un incremento dei costi operativi e d'investimento in ottemperanza a leggi sempre più severe in campo ambientale, finalizzate a ridurre le emissioni di gas a effetto serra (GHG), considerati dalla comunità scientifica la principale causa del cambiamento climatico. Il rischio di lungo termine è la possibilità che provvedimenti normativi su larga scala in tema di riduzione delle emissioni, accompagnati da breakthrough tecnologici, comportino modifiche strutturali nel mix energetico globale e modifiche nell'ambiente operativo. Inoltre vi sono rischi

fisici e reputazionali connessi al cambiamento climatico. Il verificarsi di tali rischi potrebbe avere conseguenze negative rilevanti per il business e le prospettive di Eni, i risultati economico-finanziari e i ritorni per l'azionista.

In aggiunta a quelli esistenti, la probabile adozione in futuro di strumenti normativi e di nuove leggi a livello locale, regionale, statale o nella forma di accordi inter-governativi a livello globale, aventi l'obiettivo di contenere le emissioni di gas a effetto serra (GHG) potrebbe avere una ricaduta negativa sul consumo potenziale di combustibili fossili. Tra questi provvedimenti rientrano i meccanismi fiscali di carbon pricing, già adottati in alcuni Paesi/zone di libero scambio¹, considerati una soluzione efficace dal punto di vista economico ai fini del contenimento delle emissioni di CO₂ minimizzando il costo per la collettività. È ipotizzabile un'adozione su larga scala del meccanismo del carbon pricing, con la conseguenza che una quota crescente delle emissioni di GHG di Eni sarà sottoposta a tale regolamentazione. Attualmente circa il 50% delle emissioni dirette GHG di Eni sono assoggettate al regime di Emission Trading Scheme europeo che prevede a carico dell'impresa l'onere per l'acquisto di certificati di emissione nell'open market, una volta superato il limite dell'assegnazione gratuita di quote stabilita su base regolatoria. Nel 2017 Eni ha sostenuto i costi di acquisto dei permessi di emissione relativi a circa 11 milioni di tonnellate di CO₂. In alcuni ambiti operativi l'Azienda è soggetta a veri e propri meccanismi di carbon pricing (es. Norvegia). È ipotizzabile che a medio termine tali costi di compliance aumentino in misura significativa. I governi potrebbero adottare ulteriori misure normative che impongano alle imprese di dotarsi di sistemi di controllo, monitoraggio e riduzione delle emissioni con conseguente aumento dei costi operativi e degli investimenti di compliance. Ad esempio nel settore upstream, i governi potrebbero introdurre misure normative per la riduzione delle emissioni fuggitive di metano o imporre l'azzeramento del gas bruciato in fiaccola o disperso in atmosfera (gas flaring o venting); questo comporterebbe maggiori investimenti e maggiori costi dei progetti upstream. Tali oneri potrebbero essere attenuati in prospettiva dai benefici che la compagnia prevede di ottenere dalle iniziative pianificate, finalizzate a rendere più sostenibile il proprio modello di business, quali ad esempio i progetti di valorizzazione del flaring gas, il piano volontario di azzeramento al 2025 delle emissioni fuggitive di metano e altre iniziative di carbon management per la cui descrizione, compresi i target identificati, si rinvia al paragrafo "Cambiamento Climatico" della sezione "Dichiarazione consolidata di carattere non finanziario" (DNF).

L'adozione di politiche ambientali sempre più severe per il contenimento delle emissioni GHG a livello regionale, nazionale e internazionale (comprese nuove politiche di assegnazione di concessioni e permessi per lo svolgimento delle attività upstream) potrebbero determinare nel lungo termine il declino della domanda globale di idrocarburi e della produzione. Inoltre breakthrough tecnologici nel campo della produzione e stoccaggio delle energie rinnovabili e nell'efficienza dei veicoli elettrici (EV - electric vehicles) potrebbero comportare lo spiazzamento degli idrocarburi. Poiché il business Eni dipende dal livello globale della domanda di idrocarburi, nello scenario in cui le leggi esistenti o

[1] Attualmente i sistemi di carbon pricing a livello globale coprono il 13% delle emissioni mondiali di GHG. Con l'ingresso della Cina dal 2017 la % sale al 23.

quelle future in materia di riduzione delle emissioni, breakthrough tecnologici nel settore delle rinnovabili o adozione di massa degli EV determinassero la contrazione della domanda petrolifera, si potrebbero verificare conseguenze negative rilevanti sui risultati, la liquidità e le prospettive di business di Eni, compreso l'andamento del titolo.

Il rischio fisico è legato al verificarsi di fenomeni meteorologici estremi quali uragani, inondazioni, monsoni, siccità, innalzamento del livello dei mari, la cui crescente frequenza e intensità sono correlate da parte della comunità scientifica al fenomeno del global warming. Tali eventi potrebbero causare interruzioni delle nostre attività con perdita di output, di ricavi e danni rilevanti alle proprietà. Questi rischi si sono verificati nel recente passato e con tutta probabilità continueranno a verificarsi nel futuro. Inoltre, fenomeni meteorologici estremi prolungati nel tempo, potrebbero causare il rischio sistemico di contrazione del PIL mondiale con ricadute dirette sulla domanda energetica. In funzione della localizzazione geografica, eventi meteorologici estremi possono comportare interruzioni più o meno prolungate delle operazioni industriali e danni a impianti e infrastrutture, con conseguente perdita di risultato e cash flow e incremento dei costi di ripristino e manutenzione.

Infine, il rischio reputazionale è legato alla percezione da parte delle istituzioni e dalla comunità civile, che le società petrolifere siano i principali responsabili del cambiamento climatico. Questo potrebbe comportare una minore attrattività delle azioni Eni, in particolare da parte dei fondi e degli investitori che valutano il profilo di rischio ESG nelle loro decisioni di investimento.

Il business upstream è l'elemento principale di creazione di valore delle compagnie petrolifere; tuttavia rappresenta la fonte più significativa di emissioni GHG, che possono insorgere a causa di:

- attività di perforazione;
- gas flaring o venting;
- fuggitive e perdite di metano;
- perdite nella liquefazione;
- modifiche dell'ecosistema derivanti dalle operazioni di produzione (ad esempio disboscamenti);
- complessità della produzione;
- complessità dei processi.

Gli altri business Eni, concentrati principalmente in Europa, fanno parte del sistema ETS europeo. Il business R&M ha convertito un terzo delle raffinerie tradizionali in bioraffinerie in grado di produrre fuel di qualità a partire da feedstock rinnovabili. Le altre raffinerie Eni hanno un valore di libro marginale rispetto al totale dell'attivo fisso di Eni e sostengono correntemente costi elevati per il controllo e la riduzione delle emissioni. È prevedibile che uno scenario low carbon possa sostenere la redditività dei biocarburanti; tuttavia il management dovrà considerare l'evoluzione delle normative in materia, tra cui la nuova direttiva sulle energie rinnovabili (RED II che entrerà in vigore dal 2021), che definirà i feedstock che potranno essere utilizzati per produrre biocarburanti, privilegiando progressivamente quelli non in competizione con la filiera alimentare. Ciò potrebbe comportare il phase-out dell'olio di palma, che ad oggi alimenta le bioraffinerie

Eni, con la necessità di sostenere eventuali costi di adeguamento impiantistico.

Analoghe considerazioni valgono per il business della Chimica che sta attuando un piano di conversione di una parte dei propri siti per la produzione di materie plastiche e specialties a partire da feedstock vegetali.

L'auspicato processo di sostituzione del carbone con il gas naturale nella produzione di energia elettrica dovrebbe infine sostenere la redditività del settore G&P di Eni grazie all'ampia disponibilità di gas e GNL assicurati dai contratti di approvvigionamento long-term e dalle produzioni equity provenienti dai grandi long-life projects E&P in Mozambico e in Egitto, nonché alla significativa presenza nel settore della generazione di energia elettrica da gas.

La strategia di risposta Eni ai rischi connessi al climate change è articolata su tre linee d'azione:

- aumentare l'incidenza delle riserve gas sul totale delle riserve d'idrocarburi in portafoglio;
- miglioramento continuo dell'efficienza energetica nelle operations e riduzione delle emissioni dirette di GHG;
- sviluppo per linee organiche e in sinergia con gli asset esistenti del business delle rinnovabili.

Tale strategia è stata disegnata dal Consiglio di Amministrazione della Società. Per maggiori informazioni sulla strategia Eni di adattamento allo scenario low carbon, dei processi interni di governance e risk management nonché le assunzioni di scenario si rinvia al capitolo dedicato all'interno della sezione "Dichiarazione consolidata di carattere non finanziario" (pag. 106).

Il management Eni ritiene che l'implementazione di tali direttrici potrà aumentare la resilienza dell'Azienda e la sua capacità di adattamento al futuro scenario low carbon, riducendo i prevedibili maggiori costi della compliance, il rischio di riserve "stranded²", nonché cogliere le opportunità connesse alla prevedibile crescita del gas naturale e delle rinnovabili.

La gestione del rischio climate change comprende la regolare review del portfolio di asset e di nuovi investimenti oil&gas di Eni al fine di identificare e valutare i potenziali rischi emergenti connessi ai cambiamenti nei regimi regolatori in materia di emissioni e alle condizioni fisiche di conduzione delle operations.

La redditività dei principali nuovi progetti d'investimento è sottoposta a una sensitivity al carbon pricing utilizzando due set di assunzioni: (i) scenario prezzi idrocarburi e costo CO₂ di Eni; (ii) assunzioni di prezzo degli idrocarburi e costo CO₂ utilizzati nello scenario IEA SDS (v. di seguito). Tale analisi di sensitività è eseguita sia in sede di FID sia in sede di monitoraggio dei progetti. L'analisi condotta a fine 2017 ha evidenziato effetti marginali sui tassi interni di rendimento del portafoglio progetti Eni.

La resilienza del portafoglio è valutata sulla base dello scenario IEA SDS in quanto elaborato con la finalità di fornire un benchmark ai fini della misurazione del progresso verso un futuro energetico più sostenibile. Per la prima volta tale scenario integra tre dei Sustainable Developments Goals: la lotta al cambiamento cli-

[2] Stranded reserves: riserve con elevato break-even o relative a prodotti a rischio sostituzione, quindi con domanda declinante.

matico, il conseguimento dell'accesso universale all'energia e il miglioramento della qualità dell'aria. Lo scenario IEA SDS disegna un percorso di decarbonizzazione coerente con gli obiettivi di Parigi e che riguarda il conseguimento dell'accesso universale all'energia nel 2030 e una forte riduzione dei decessi prematuri da inquinamento atmosferico entro il 2040.

Nello scenario IEA SDS, che prevede che la domanda di petrolio raggiunga un picco intorno al 2020, il prezzo del petrolio ha un trend sostanzialmente allineato a quello dello scenario Eni, mentre i prezzi del gas sono superiori di oltre il 15% rispetto allo scenario Eni. Il prezzo della CO₂ registra un trend in forte crescita atto a favorire la penetrazione delle tecnologie low carbon e in termini reali al 2040 arriva fino a 140\$/t, attestandosi nel medio lungo su livelli superiori alle assunzioni Eni.

Il management ha sottoposto ad analisi di sensitività adottando lo scenario IEA SDS la tenuta del valore di libro di tutte le CGU del settore E&P soggette a impairment test ai sensi dello IAS 36. Tale stress test evidenzia la sostanziale tenuta dei valori di libro degli asset Eni con una riduzione dell'ordine del 4% del fair value degli asset oil&gas dovuta all'effetto del costo della CO₂.

Per ridurre il rischio di revisioni negative della resource base alla categoria stranded, Eni ha progressivamente ridotto il break-even dei progetti oil&gas attraverso l'ottimizzazione del portafoglio assets con forte incidenza del gas convenzionale, l'esplorazione near field e il miglioramento dell'efficienza nello sviluppo. Per maggiori informazioni v. la sezione "Scenario e Strategia".

EVOLUZIONE PREVEDIBILE DELLA GESTIONE

Le previsioni del management sulle principali metriche dei business Eni e sui kpi finanziari sono illustrati nella sezione “Scenario e strategia” della presente Relazione sulla gestione, alla quale si rinvia.

Di seguito sono evidenziate le previsioni per il 2018 su produzioni e vendite:

EXPLORATION & PRODUCTION

Produzione di idrocarburi: crescita attesa al 4% per effetto del ramp-up degli avvii 2017, in particolare in Egitto, Angola e Indonesia, degli avvii di fasi satelliti di grandi giacimenti in produzione (Libia, Angola e Ghana) e delle operazioni di portafoglio.

GAS & POWER

Consolidamento della redditività: atteso utile operativo adjusted a €0,3 miliardi, grazie a nuove azioni sui contratti long-term, riduzione costi logistica e sinergie da integrazione con upstream nel business GNL.

REFINING & MARKETING

Previsto **margin**e di raffinazione di **break-even** a circa 3 \$/barile a fine 2018 grazie a nuove ottimizzazioni supply e assetti.

GRUPPO

Previsti **investimenti** di €7,7 miliardi al cambio €/€ di 1,17.

DICHIARAZIONE CONSOLIDATA DI CARATTERE NON FINANZIARIO

ai sensi del D.Lgs. 254/2016

Introduzione

La Dichiarazione consolidata di carattere non finanziario (DNF) 2017 di Eni è stata redatta articolando l'informativa sulle tre leve del modello di business integrato di Eni (Percorso di decarbonizzazione, Modello operativo e Modello di cooperazione) il cui obiettivo è la creazione di valore di lungo termine per gli stakeholder, coniugando solidità finanziaria con sostenibilità sociale e ambientale.

La DNF fornisce un'informativa integrata sulle tematiche richieste dal D.Lgs. 254/2016 (Decreto), anche tramite il rinvio ad altre sezioni della Relazione sulla Gestione o ad altri documenti societari redatti in adempimento alla normativa vigente (Relazione sul Governo Societario e gli Assetti Proprietari¹), qualora le informazioni siano già in essi contenute o per ulteriori approfondimenti.

In particolare:

- il modello aziendale di gestione e organizzazione è illustrato all'interno della Relazione sulla Gestione nel paragrafo "Modello di business", dove sono evidenziate le principali caratteristiche dei modelli organizzativi e di gestione di Eni per i seguenti temi: ambiente, clima, persone, salute e sicurezza, diritti umani, catena di fornitura, trasparenza e lotta alla corruzione, sociali, ricerca e sviluppo;
- la gestione dei rischi, attuata attraverso il Modello di Risk Management Integrato (RMI), è descritta nei paragrafi della Relazione sulla Gestione: (i) "Risk Management Integrato" in cui viene descritto il modello di RMI, i livelli di controllo, il processo e relativa governance, l'integrazione delle tematiche di sostenibilità, e le principali attività del 2017; (ii) "Obiettivi, rischi e azioni di trattamento" in cui sono riportati i Top Risk per Eni e le principali azioni messe in atto dalla compagnia per mitigare i rischi; (iii) "Fattori di rischio e incertezza" in cui vengono descritti con maggior dettaglio i principali rischi non finanziari, i possibili impatti e le azioni di trattamento;
- le politiche aziendali sono descritte all'interno della Dichiarazione di carattere non finanziario nel paragrafo "Principali strumenti normativi

Eni relativi ai temi socio-ambientali definiti dal D.Lgs. 254/2016" in cui è rappresentata una sintesi dei principali impegni pubblici che Eni si è data. Eni si è dotata di un sistema normativo composto da strumenti di indirizzo, coordinamento e controllo (Policy e Management System Guideline - MSG) e da strumenti che definiscono le modalità operative con cui devono essere svolte le attività (procedure e istruzioni operative). Le Policy, approvate dal Consiglio di Amministrazione, definiscono i principi e le regole generali di comportamento inderogabili che devono ispirare le attività svolte da Eni. Le MSG rappresentano le linee guida comuni a tutte le realtà Eni per la gestione dei processi operativi, di supporto al business e dei processi trasversali di compliance e di governance, e includono aspetti di sostenibilità;

- le principali performance sono illustrate nei capitoli "Percorso di decarbonizzazione", "Modello operativo" e "Modello di cooperazione" in cui è rappresentata la strategia di Eni sui vari temi trattati, le principali iniziative dell'anno, e nei paragrafi "Metriche e Commenti alle Performance" è riportato il commento ai risultati dell'ultimo triennio. I contenuti del capitolo "Percorso di decarbonizzazione" sono stati organizzati sulla base delle raccomandazioni volontarie della Task Force on Climate-related Financial Disclosures (TCFD) del Financial Stability Board.

In continuità con gli scorsi anni, Eni pubblicherà in occasione dell'Assemblea degli azionisti anche il Report di sostenibilità (Eni For) che continuerà ad essere il documento divulgativo di carattere volontario redatto secondo gli standard GRI e dotato di una propria limited assurance. Tale report approfondisce le tre leve del modello di business integrato e le principali iniziative dell'anno.

Di seguito la tabella di raccordo in cui si evidenziano i contenuti informativi richiesti dal Decreto e il relativo posizionamento all'interno della DNF, della Relazione sulla Gestione o in altri documenti societari previsti per legge.

AMBITI DEL D.LGS. 254/2016	PARAGRAFI CONTENUTI NELLA DNF	TEMI E APPROFONDIMENTI NELLA RFA E ALTRI DOCUMENTI 2017
MODELLO DI GESTIONE AZIENDALE E GOVERNANCE <i>Art. 3.1, comma a)</i>	<ul style="list-style-type: none"> • Percorso di decarbonizzazione, pag. 109-112 • Modello operativo, pag. 113-120 • Modello di cooperazione, pag. 121 	<p>RFA</p> <ul style="list-style-type: none"> • Modello di business, pag. 18-19 • Governance, pag. 28-31 • Temi rilevanti di sostenibilità e prospettiva degli stakeholder, pag. 15-17 <p>RCG</p> <ul style="list-style-type: none"> ▶ Approccio responsabile e sostenibile, pag. 9-11 ▶ Modello di Corporate Governance, pag. 12-15 • Consiglio di Amministrazione: Composizione, pag. 36-41 e Formazione del Consiglio di Amministrazione, pag. 57 ▶ Comitati del Consiglio, pag. 58-67 ▶ Collegio Sindacale, pag. 67-75 ▶ Modello 231, pag. 102-103
POLITICHE <i>Art. 3.1, comma b)</i>	<ul style="list-style-type: none"> • Principali strumenti normativi Eni, pag. 108 	<p>RCG</p> <ul style="list-style-type: none"> ▶ Il Sistema Normativo di Eni, pag. 90-112
MODELLO DI GESTIONE DEI RISCHI <i>Art. 3.1, comma c)</i>	-	<p>RFA</p> <ul style="list-style-type: none"> • Risk Management Integrato, pag. 24-25; Obiettivi, rischi e azioni di trattamento, pag. 26-27; Fattori di rischio e incertezza: Rischio paese, pag. 93-94; Rischi specifici dell'attività di ricerca e produzione di idrocarburi, pag. 95-96; Rischio operation e connessi rischi in materia HSE, pag. 96-100; Coinvolgimento in procedimenti legali e indagini anti-corruzione, pag. 102; Rischio Climatico, pag. 102-104

(1) Per maggiori approfondimenti sul sistema di Corporate Governance di Eni si rinvia alla Relazione sul Governo Societario e gli Assetti Proprietari di Eni, pubblicata sul sito internet della Società, nella sezione Governance.

	AMBITI DEL D.LGS. 254/2016	PARAGRAFI CONTENUTI NELLA DNF	TEMI E APPROFONDIMENTI NELLA RFA E ALTRI DOCUMENTI 2017
 PERCORSO DI DECARBONIZZAZIONE	 CAMBIAMENTO CLIMATICO Art. 3.2, comma a) Art. 3.2, comma b)	<ul style="list-style-type: none"> • Principali strumenti normativi Eni, pag. 108 • Percorso di decarbonizzazione (governance, risk management e strategia), pag. 109-112 	RFA <ul style="list-style-type: none"> ● Modello di business, pag. 18-19 ● Risk Management Integrato, pag. 24-27; Rischi operation e connessi rischi in materia HSE, pag. 96-100; Rischio climatico, pag. 102-104 ▶ Scenario e strategia, pag. 20-23 RCG <ul style="list-style-type: none"> ▶ Approccio responsabile e sostenibile, pag. 9-11
	 MODELLO OPERATIVO	 PERSONE Art. 3.2, comma d) Art. 3.2, comma c)	<ul style="list-style-type: none"> • Principali strumenti normativi Eni, pag. 108 • Persone (occupazione, diversity, sviluppo, formazione, salute), pag. 113-115 • Sicurezza, pag. 115
 RISPETTO PER L'AMBIENTE Art. 3.2, comma a, b, c)		<ul style="list-style-type: none"> • Principali strumenti normativi Eni, pag. 108 • Rispetto per l'ambiente (economia circolare, acqua, oil spill, biodiversità), pag. 116-117 	RFA <ul style="list-style-type: none"> ● Modello di business, pag. 18-19 ● Risk Management Integrato, pag. 24-27; Rischi specifici dell'attività di ricerca e produzione di idrocarburi, pag. 95-96; Rischi operation e connessi rischi in materia HSE, pag. 96-100
 DIRITTI UMANI Art. 3.2, comma e)		<ul style="list-style-type: none"> • Principali strumenti normativi Eni, pag. 108 • Diritti umani (security, formazione, segnalazioni), pag. 118-119 	RFA <ul style="list-style-type: none"> ● Modello di business, pag. 18-19 RCG <ul style="list-style-type: none"> ▶ Approccio responsabile e sostenibile, pag. 9-11
 FORNITORI Art. 3.1, comma c)		<ul style="list-style-type: none"> • Principali strumenti normativi Eni, pag. 108 • Fornitori, pag. 119 	RFA <ul style="list-style-type: none"> ● Modello di business, pag. 18-19
 TRASPARENZA E LOTTA ALLA CORRUZIONE Art. 3.2, comma f)		<ul style="list-style-type: none"> • Principali strumenti normativi Eni, pag. 108 • Trasparenza e lotta alla corruzione, pag. 120 	RFA <ul style="list-style-type: none"> ● Modello di business, pag. 18-19 ● Risk Management Integrato, pag. 24-27; Coinvolgimento in procedimenti legali e indagini anti-corruzione, pag. 102 RCG <ul style="list-style-type: none"> ▶ Principi e valori. Il Codice Etico, pag. 8; Compliance Program Anti-Corruzione, pag. 103-105
 MODELLO DI COOPERAZIONE	 COMUNITÀ LOCALI Art. 3.2, comma d)	<ul style="list-style-type: none"> • Principali strumenti normativi Eni, pag. 108 • Modello di cooperazione, pag. 121 	RFA <ul style="list-style-type: none"> ● Modello di business, pag. 18-19 ● Risk Management Integrato, pag. 24-27; Rischio Paese, pag. 93-94; Rischi specifici dell'attività di ricerca e produzione di idrocarburi, pag. 95-96

Principali strumenti normativi Eni relativi ai temi socio-ambientali definiti dal D.Lgs. 254/2016



PERCORSO DI DECARBONIZZAZIONE



CAMBIOAMENTO CLIMATICO

OBIETTIVO

Contrastare il cambiamento climatico

DOCUMENTI

Policy "La sostenibilità",
Posizione di Eni sulle biomasse

IMPEGNO A:

- ridurre le emissioni di gas serra migliorando l'efficienza degli impianti e aumentando l'utilizzo di combustibili a minor contenuto di carbonio
- sviluppare e implementare nuove tecnologie per la riduzione delle emissioni climateranti e la produzione più efficiente di energia
- sviluppare meccanismi flessibili e strumenti per ridurre la deforestazione
- promuovere la gestione sostenibile della risorsa idrica
- assicurare una gestione sostenibile delle biomasse lungo l'intera catena di fornitura
- approvvigionare olio di palma prodotto esclusivamente in modo sostenibile nel rispetto dell'ambiente, dei requisiti sociali e di sicurezza



MODELLO OPERATIVO



PERSONE, SALUTE E SICUREZZA

OBIETTIVO

Valorizzare le persone Eni e tutelarne la salute e la sicurezza

DOCUMENTI

Policy "Le nostre persone",
"L'integrità nelle nostre operations"

IMPEGNO A:

- rispettare la dignità di ciascuno, valorizzando le diversità culturali, etniche, di genere, di età, di orientamento sessuale e le diverse abilità
- fornire ai responsabili gli strumenti e il supporto per la gestione e lo sviluppo dei propri collaboratori
- identificare le conoscenze utili alla crescita aziendale e promuoverne la valorizzazione, lo sviluppo e la condivisione
- adottare sistemi di remunerazione equi che consentano di motivare e trattenere le persone più adeguate alle esigenze del business
- condurre le attività in conformità ad accordi e normative in materia di tutela della salute e sicurezza dei lavoratori e secondo i principi di precauzione, prevenzione, protezione e miglioramento continuo



MODELLO OPERATIVO



RISPETTO PER L'AMBIENTE

OBIETTIVO

Usare le risorse in modo efficiente e tutelare la biodiversità e i servizi ecosistemici

DOCUMENTI

Policy "La sostenibilità", "L'integrità nelle nostre operations", "Policy Eni sulla biodiversità e servizi ecosistemici"

IMPEGNO A:

- considerare, nelle valutazioni progettuali e nelle pratiche operative, la presenza di aree protette e rilevanti per la biodiversità
- identificare i potenziali impatti sulla biodiversità delle attività operative di Eni e implementare azioni di mitigazione
- assicurare connessioni tra gli aspetti ambientali (cambiamento climatico, BES^(a) e gestione della risorsa idrica) e le questioni sociali tra cui lo sviluppo sostenibile delle comunità locali
- favorire un dialogo con gli stakeholder e promuovere la collaborazione con organizzazioni governative e non
- promuovere un uso efficiente delle risorse e ridurre le emissioni in aria, acqua e suolo



MODELLO OPERATIVO



DIRITTI UMANI

OBIETTIVO

Tutelare i diritti umani (DU)

DOCUMENTI

Policy "La sostenibilità", "Le nostre persone",
"I nostri partner della catena del valore",
"L'integrità nelle nostre operations"; Codice Etico;
Linee Guida di Eni per la tutela e promozione dei Diritti Umani

IMPEGNO A:

- rispettare i DU nelle attività e promuoverne il rispetto verso partner e stakeholder
- contribuire alla creazione delle condizioni socio-economiche necessarie per l'effettivo godimento dei DU
- considerare i temi relativi ai DU sin dalle prime fasi di valutazione di fattibilità dei nuovi progetti e rispettare i diritti peculiari delle popolazioni indigene e dei gruppi vulnerabili
- selezionare partner che rispondono ai requisiti di professionalità, etica, onorabilità e trasparenza di Eni, monitorandone nel tempo le performance
- minimizzare la necessità di intervento delle forze di sicurezza pubblica e privata per la tutela delle persone e degli asset



MODELLO OPERATIVO



TRASPARENZA E LOTTA ALLA CORRUZIONE

OBIETTIVO

Contrastare la corruzione attiva e passiva

DOCUMENTI

Management System Guideline "Anti-corruzione"; Policy "I nostri partner della catena del valore"

IMPEGNO A:

- svolgere le attività di business con lealtà, correttezza, trasparenza, onestà e integrità e nel rispetto delle leggi
- proibire la corruzione senza alcuna eccezione
- vietare di: offrire, promettere, dare, pagare, direttamente o indirettamente, benefici di qualunque natura a un Pubblico Ufficiale o un privato (corruzione attiva)
- vietare di: accettare, direttamente o indirettamente, benefici di qualunque natura da un Pubblico Ufficiale o un privato (corruzione passiva)
- far rispettare a tutto il personale Eni e ai propri partner le normative interne in tema anti-corruzione



MODELLO DI COOPERAZIONE



COMUNITÀ LOCALI

OBIETTIVO

Favorire la relazione con le comunità locali e contribuire al loro sviluppo

DOCUMENTI

Policy "La sostenibilità"

IMPEGNO A:

- creare opportunità di crescita e valorizzare le capacità delle persone e delle imprese nei territori in cui Eni opera
- coinvolgere le comunità locali al fine di considerare le loro istanze sui nuovi progetti, sulle valutazioni di impatto e sulle iniziative di sviluppo
- identificare e valutare gli impatti ambientali, sociali, economici e culturali generati dalle attività di Eni, inclusi quelli sulle popolazioni indigene
- promuovere una consultazione preventiva, libera e informata, con le comunità locali
- cooperare alla realizzazione di iniziative volte a garantire uno sviluppo locale autonomo, duraturo e sostenibile

(a) Biodiversità e Servizi Ecosistemici.



PERCORSO DI DECARBONIZZAZIONE

Eni intende giocare un ruolo di leadership nel processo di transizione energetica, sostenendo gli obiettivi dell'Accordo di Parigi.

Eni è da tempo impegnata nel promuovere una disclosure completa ed efficace in materia di cambiamento climatico ed è l'unica azienda tra i peers del settore oil&gas a far parte della Task Force on Climate-related Financial Disclosures (TCFD) del Financial Stability Board che a fine giugno 2017 ha pubblicato delle raccoman-

dazioni volontarie per favorire una efficace disclosure delle implicazioni finanziarie legate al cambiamento climatico; in tal senso Eni si sta impegnando in una progressiva implementazione di tali raccomandazioni.

Di seguito una Dashboard che rappresenta i rapporti/documenti in cui sarà possibile trovare le informazioni sul clima sulla base delle quattro aree tematiche oggetto di raccomandazione della TCFD.

RACCOMANDAZIONI TCFD	RFA Dichiarazione consolidata di carattere non finanziario	REPORT SOSTENIBILITÀ [Addendum Eni For]
GOVERNANCE		
Rappresentare la governance dell'azienda in riferimento ai rischi e opportunità connesse al cambiamento climatico.	√ Elementi chiave	√
STRATEGIA		
Rappresentare gli impatti attuali e potenziali dei rischi e delle opportunità connesse al cambiamento climatico sui business, sulla strategia e sulla pianificazione finanziaria laddove l'informazione è materiale.	√ Elementi chiave	√
RISK MANAGEMENT		
Rappresentare come l'azienda individua, valuta e gestisce i rischi connessi al cambiamento climatico.	√ Elementi chiave	√
METRICHE & TARGET		
Rappresentare le metriche e i target utilizzati per valutare e gestire i rischi e le opportunità connesse al cambiamento climatico laddove l'informazione è materiale.	√ Elementi chiave	√

GOVERNANCE

La strategia di decarbonizzazione Eni è inserita in un sistema strutturato di Corporate Governance in cui il **Consiglio di Amministrazione** (CdA) e l'**Amministratore Delegato** (AD) hanno un ruolo centrale nella gestione dei principali aspetti legati al cambiamento climatico.

Il CdA esamina ed approva, su proposta dell'AD, il Piano strategico in cui sono definiti strategie ed obiettivi riferiti anche al cambiamento climatico e alla transizione energetica; su base semestrale è inoltre informato sullo stato di avanzamento dei principali progetti con evidenza dei KPI operativi ed economico-finanziari.

A partire dal 2014 il CdA è supportato, nello svolgimento delle proprie attività, dal **Comitato Sostenibilità e Scenari** (CSS) con cui approfondisce, con cadenza periodica, l'integrazione tra strategia, scenari evolutivi e sostenibilità del business nel medio-lungo termine. Nel 2017, in tutti i dodici incontri effettuati dal CSS, sono stati approfonditi aspetti relativi alla strategia di decarbonizzazione, scenari energetici, energie rinnovabili, R&D a supporto della transizione energetica e partnership sul clima.

Dalla seconda metà del 2017, il CdA e l'AD si avvalgono inoltre di un **Advisory Board**, composto da esperti internazionali, focalizzato anche sulle tematiche relative al processo di decarbonizzazione.

L'AD inoltre presiede lo Steering Committee del "**Programma Climate Change**", un gruppo di lavoro inter-funzionale composto da membri del top management di Eni che ha elaborato una strategia di decarbonizzazione di medio-lungo termine e ne monitora costantemente lo stato di avanzamento. Il piano di incentivazione di breve termine dell'AD attribuisce un peso del 12,5% all'obiettivo di riduzione dell'intensità di emissioni GHG upstream e consente di monitorare annualmente lo stato di avanzamento rispetto al target prefissato di lungo termine; lo stesso obiettivo è a sua volta attribuito al management aziendale in funzione del ruolo di competenza. A conferma dell'attenzione verso i temi afferenti il cambiamento climatico e della chiara strategia di decarbonizzazione intrapresa, nel 2015 è stata costituita una **Direzione di business dedicata allo sviluppo di energia rinnovabili** (Direzione Energy Solutions) a diretto riporto dell'AD.

Tra le numerose iniziative internazionali sul clima a cui Eni partecipa, l'AD di Eni siede al vertice della "**Oil and Gas Climate Initiative**" (OGCI); nel 2014 Eni è stata tra le 5 società fondatrici dell'iniziativa, che oggi conta dieci compagnie in rappresentanza di oltre il 25% della produzione globale di idrocarburi. OGCI attualmente è impegnata nell'investimento congiunto di 1 miliardo di dollari in 10 anni, finalizzato allo sviluppo di tecnologie capaci di ridurre le emissioni GHG dell'intera filiera energetica su scala globale.

Eni inoltre è attivamente coinvolta, fin dall'inizio dei suoi lavori, nella **Task Force on Climate Related Financial Disclosure** (TCFD), istituita dal Financial Stability Board con l'obiettivo di definire delle raccomandazioni per la disclosure delle aziende in tema di climate change, pubblicate nel corso del 2017.

Eni, sulla base delle azioni e delle strategie afferenti il cambiamento climatico, è stata, anche nel 2017, confermata **azienda leader** dal CDP (ex Carbon Disclosure Project), principale rating indipendente che valuta le compagnie internazionali a maggiore capitalizzazione.

RISK MANAGEMENT

Eni ha sviluppato e adottato un Modello di Risk Management Integrato (Modello RMI) finalizzato ad assicurare che il management assuma decisioni consapevoli (risk-informed), tenendo in adeguata considerazione i rischi attuali e prospettici, anche di medio e lungo termine, nell'ambito di una visione organica e complessiva. Il modello mira anche a rafforzare la consapevolezza, a tutti i livelli aziendali, che un'adeguata valutazione e gestione dei rischi incida sul raggiungimento degli obiettivi e sul valore dell'azienda.

Il processo è attuato secondo un approccio "top-down risk based" che parte dal **contributo alla definizione del Piano Strategico di Eni**, attraverso analisi a supporto della comprensione e della valutazione della propensione al rischio sottostante (es. definizione di specifici obiettivi di de-risking), e prosegue con **il sostegno alla sua attuazione** attraverso periodici cicli di risk assessment & treatment e monitoraggio. La prioritizzazione dei rischi è effettuata sulla base di matrici multidimensionali che misurano il livello di rischio attraverso la combinazione di cluster di probabilità di accadimento e di impatto.

Il rischio climate change è identificato come uno dei top risk strategici di Eni ed è analizzato, valutato e monitorato dall'AD nell'ambito dei processi RMI. L'analisi è svolta con un approccio integrato e trasversale che coinvolge funzioni specialistiche e aree di business e considera sia aspetti correlati alla transizione energetica (scenario di mercato, evoluzione normativa e tecnologica, tematiche reputazionali) sia aspetti fisici (fenomeni meteorologici estremi/cronici), come descritto nella sezione Strategia.

STRATEGIA

Principali rischi ed opportunità

Il rischio climate change è analizzato considerando i seguenti cinque driver di cui si riportano di seguito le principali risultanze.

Scenario di mercato. In uno scenario low carbon, come lo IEA SDS² (WE0 2017), il ruolo delle fonti fossili resta centrale nel mix energetico. Il gas naturale, in crescita anche in corrispondenza dello scenario SDS, rappresenta un'opportunità di riposizionamento strategico per le compagnie petrolifere, in virtù della minor intensità carbonica e delle possibilità di integrazione con le fonti rinnovabili nella produzione di energia elettrica. Sebbene nello scenario IEA SDS la domanda di olio raggiunga un picco al 2020 e scenda a 75 Mb/g al 2040, rimane la necessità di significativi investimenti upstream per compensare il calo della produzione dai campi esistenti. Permane un'incertezza legata all'influenza che evoluzioni normative e breakthrough tecnologici potrebbero avere sullo scenario, determinando impatti sul modello di business aziendale.

Evoluzione normativa. L'adozione di politiche (es. riduzione emissioni, anche da deforestazione; carbon pricing; sviluppo fonti rinnovabili; efficienza energetica; diversificazione produzione elettrica; biocarburanti avanzati; mobilità elettrica; ecc.) atte a sostenere la transizione energetica verso fonti low carbon potrebbe avere degli impatti rilevanti sul business. L'approccio differenziato per Paese potrebbe essere un vantaggio per lo sviluppo di nuove opportunità di business.

Evoluzione tecnologica. Le tecnologie volte alla cattura e alla riduzione delle emissioni GHG, nonché delle emissioni fuggitive di metano lungo la filiera produttiva dell'oil&gas, saranno fondamentali per sostenere il ruolo del gas nel mix energetico globale. D'altra parte, l'evoluzione tecnologica nel campo della produzione e stoccaggio delle energie rinnovabili e nell'efficienza dei veicoli elettrici potrebbe avere degli impatti sulla domanda di idrocarburi e quindi sul business. La capacità di intercettare prontamente e integrare nel proprio business breakthrough tecnologici giocherà un ruolo chiave per la competitività del business.

Reputazione. L'attenzione crescente sui temi correlati al cambiamento climatico incide negativamente sulla reputazione dell'intero settore oil&gas, percepito come uno dei principali responsabili delle emissioni di GHG, con effetti sulla gestione delle relazioni con i principali stakeholder. La capacità di sviluppare e attuare strategie di adattamento del proprio modello di business ad uno scenario low-carbon, nonché la capacità di comunicarle in maniera trasparente è un'opportunità per migliorare la percezione degli stakeholder.

Rischi fisici. L'intensificarsi di fenomeni meteorologici estremi/cronici potrebbe determinare un aumento dei costi (anche assicurativi) per le misure di adattamento e protezione di asset e persone. Gli scenari IPCC (Intergovernmental Panel on Climate Change) prevedono che questi effetti fisici si manifesteranno prevalentemente nel medio-lungo periodo. L'esposizione al rischio è mitigata dai requisiti di progettazione adottati (definiti per resistere a condizioni ambientali estreme) e delle coperture assicurative attivate.

Strategia e obiettivi

In relazione ai rischi e alle opportunità precedentemente descritte, Eni ha definito un percorso di decarbonizzazione e persegue una chiara e definita strategia climatica, integrata al proprio modello di business, e che si fonda sulle seguenti leve:

- **riduzione delle emissioni dirette di GHG**; dal 2014 al 2017 le azioni poste in essere hanno consentito di ridurre l'indice di intensità emissiva GHG del settore upstream del 15%; obiettivo al 2025 è di ridurre tale indice del 43% rispetto al 2014 attraverso progetti volti alla eliminazione del flaring da processo, alla riduzione delle emissioni fuggitive di metano (al 2025: -80% emissioni UPS vs. 2014) ed alla realizzazione di interventi di efficienza energetica; complessivamente gli investimenti a supporto di tali target corrispondono ad una spesa nel 2018-2021 di circa 0,6 miliardi di euro al 100% e con riferimento alle sole attività upstream operate;
- **portafoglio oil&gas "low carbon"** caratterizzato da progetti convenzionali, sviluppati per fasi e a bassa intensità CO₂. I nuovi progetti upstream in esecuzione, che rappresentano circa il 65% del totale investimenti di sviluppo del settore nel

[2] International Energy Agency - Sustainable Development Scenario all'interno del World Energy Outlook 2017.

quadriennio 2018-2021, presentano break-even inferiori a 30 \$/bl, quindi resilienti anche in presenza di scenari low carbon. In generale il portafoglio Eni presenta risorse di idrocarburi a maggiore incidenza gas, ponte verso un futuro a ridotte emissioni. Il segmento mid-downstream presenta un'esposizione al rischio cambiamento climatico inferiore in quanto il net book value delle raffinerie e degli impianti petrolchimici tradizionali è trascurabile rispetto alla totalità degli asset del gruppo, mentre risulta in sviluppo la componente green di tali business;

- **sviluppo dei business green** attraverso (i) un impegno crescente nelle energie rinnovabili (potenza installata pari a circa 1.000 MW al 2021); (ii) sviluppo della seconda fase della bioraffineria di Venezia (capacità fino a 560 kton/anno dal 2021) ed il completamento di quella di Gela (capacità fino a 720 kton/anno) entro la fine del 2018; (iii) consolidamento nella Chimica verde, con produzione di biointermedi da olio vegetale a Porto Torres (capacità di 70 kton/anno), studi, sperimentazioni e partnership con altri operatori. Gli investimenti complessivi nel quadriennio 2018-21 sono superiori a 1,8 miliardi di euro, incluse le spese in attività di R&S al servizio del percorso di decarbonizzazione;
- **impegno in attività di ricerca scientifica e tecnologica (R&S)**, elemento fondamentale per raggiungere la massima efficienza nel processo di decarbonizzazione.

La composizione del portafoglio e la strategia di Eni rendono minimo il rischio di "stranded asset" nel settore upstream; in tal senso il management ha sottoposto ad analisi di sensitività il valore di libro di tutte le CGU (Cash Generating Unit) del settore upstream, adottando lo scenario IEA SDS; tale stress test ha evidenziato la sostanziale tenuta dei valori di libro degli asset, con una riduzione di circa il 4% del fair value.

METRICHE E COMMENTI ALLE PERFORMANCE

Di seguito sono riportate le principali metriche che mostrano i risultati finora conseguiti da Eni in relazione alla strategia di decarbonizzazione.

Nel 2017 tutti gli indici di emissione riferiti alla produzione hanno registrato un miglioramento rispetto al 2016. In particolare, nel settore E&P l'indice di intensità GHG calcolato per unità di idrocarburi lorda prodotta – calcolato su base operata – si è ridotto del 2,7% rispetto all'anno precedente, attestandosi su un valore pari a 0,162 tonCO₂eq/tep; la variazione complessiva

dell'indice rispetto al 2014 è pari al -15%, in linea con l'obiettivo di riduzione del 43% al 2025. Anche negli altri settori l'intensità di emissioni GHG si è ridotta, in particolare l'indice di emissione di Enipower si è ridotto dello 0,8% e quello delle raffinerie del 7%.

Dal 2010 ad oggi le emissioni dirette di Eni calcolate su base operata si sono ridotte del 27%; tuttavia nell'ultimo anno si è registrato un aumento del 2,5% rispetto al 2016 a causa della crescita delle emissioni da combustione e processo per la maggiore produzione nei settori E&P (in particolare per le attività in Libia e per gli start-up in Ghana, Angola e Indonesia) e G&P (dove sono aumentati sia la produzione di energia elettrica sia i volumi di gas naturale trasportati). In linea con la propria strategia di decarbonizzazione, nel corso del 2017 Eni ha acquistato ed annullato in proprio favore 680.193 crediti forestali nel mercato internazionale, compensando così circa la metà dell'incremento avvenuto sulle proprie emissioni dirette rispetto al 2016.

Rispetto alle principali sorgenti di emissioni GHG di Eni, dal 2014 ad oggi il volume di idrocarburi inviati a flaring di processo si è ridotto del 7%. Le emissioni da flaring, nonostante Eni nel 2017 abbia investito 29 milioni di euro in interventi di flaring down (in particolare in Nigeria e Libia), sono aumentate nell'ultimo anno, oltre che per i nuovi start-up, anche in seguito al riavvio del campo di Abu Attifel in Libia, rimasto fermo nel 2016 per la difficile situazione del Paese. Le emissioni fuggitive di metano (pari a circa l'80% delle emissioni totali di metano) si sono ridotte nei settori E&P e G&P sia per le attività di manutenzione periodica (cd. campagne LDAR - Leak Detection and Repair) effettuate sui siti già sottoposti a monitoraggio negli anni precedenti sia per l'estensione del censimento a nuovi siti, con miglioramento dell'accuratezza delle stime delle emissioni sulla base dell'effettiva configurazione impiantistica. Gli interventi di efficienza energetica effettuati nel 2017 consentono, a regime, risparmi energetici per circa 300 ktep/anno, pari a una riduzione delle emissioni di circa 0,8 milioni di tonnellate di CO₂eq. Nel 2017 Eni ha investito 9 milioni di euro in progetti di efficienza energetica. **Per il 2017 l'impegno economico di Eni in attività di ricerca scientifica e sviluppo tecnologico ammonta a 185 milioni di euro**, di cui 72 destinati a investimenti relativi al percorso di decarbonizzazione. Tale investimento si riferisce a: energy transition, bioraffinazione, chimica verde, fonti rinnovabili, riduzione delle emissioni ed efficienza energetica. Nel 2017, la produzione di biocarburanti ha raggiunto il valore di 206 migliaia di tonnellate, massimo storico, con un aumento del 14% sull'anno precedente.

Principali indicatori di performance

		2017		2016		2015	
		Società operate	Società consolidate integralmente	Società operate	Società consolidate integralmente	Società operate	Società consolidate integralmente
Emissioni dirette di GHG (Scope 1)	(milioni di tonnellate di CO ₂ eq)	42,52	27,04	41,46	26,48	42,32	27,12
di cui: CO ₂ eq da combustione e da processo		32,65	22,61	31,99	22,64	32,22	23,02
di cui: CO ₂ eq da flaring		6,83	3,37	5,40	2,49	5,51	2,47
di cui: CO ₂ eq da metano incombusto e da emissioni fuggitive		1,46	0,84	2,40	1,16	2,79	1,34
di cui: CO ₂ eq da venting		1,58	0,23	1,67	0,19	1,80	0,30
Emissioni di GHG/produzione lorda di idrocarburi 100% operata (E&P)	(tonnellate di CO ₂ eq/tep)	0,162	0,176	0,166	0,163	0,177	0,190
Emissioni di GHG/energia elettrica eq. prodotta (EniPower)	(gCO ₂ eq/kWheq)	395	398	398	402	409	413
Emissioni di GHG/quantità lavorate in ingresso (materie prime e semilavorate) dalle raffinerie	(tonnellate di CO ₂ eq/kt)	258	258	278	278	253	253
Emissioni diffuse e fuggitive di metano UPS	(tonnellate di CH ₄)	38.819	19.413	72.644	30.331	91.416	36.763
Volume di idrocarburi inviati a flaring	(MSm ³)	2.283	1.262	1.950	1.112	1.989	1.154
di cui: di processo		1.556	594	1.530	767	1.564	774
Consumo di fonti primarie	(milioni di tep)	13,15	9,06	12,52	8,75	12,76	9,02
Energia primaria acquistata da altre società		0,38	0,33	0,44	0,38	0,38	0,32
Energia elettrica prodotta da fotovoltaico (EniPower)	MWh	14.720	14.720	13.527	13.527	13.750	13.750
Consumi energetici da attività produttive/produzione lorda di idrocarburi 100% operata (E&P)	(GJ/tep)	1,487	n.d.	1,711	n.d.	1,595	n.d.
Consumo netto di fonti primarie/energia elettrica eq. Prodotta (EniPower)	(tep/MWheq)	0,162	0,163	0,163	0,164	0,168	0,169
Energy Intensity Index (raffinerie)	(%)	109,2	109,2	101,7	101,7	100,3	100,3
Spesa in R&S	(€ milioni)		185		161		176
di cui: relative alla decarbonizzazione			72		63		-
Domande di primo deposito brevettuale	(numero)		27		40		33
di cui: depositi sulle fonti rinnovabili			11		12		16
Produzione di biocarburanti	(migliaia di tonnellate)		206		181		179
Capacità di bioraffinazione	(migliaia di tonnellate/anno)		360		360		360



MODELLO OPERATIVO

L'eccellenza del Modello operativo di Eni viene perseguita tramite l'impegno costante nella gestione dei rischi e creando opportuni-

tà lungo l'intero ciclo delle attività nel rispetto delle persone, dei diritti umani e dell'ambiente.



Persone

Per Eni le persone ricoprono un ruolo fondamentale nel raggiungimento dei risultati aziendali, pertanto il capitale umano è valorizzato, presidiando e sviluppando le competenze necessarie per la crescita delle professionalità e dei mestieri, anche attraverso la creazione di un clima aziendale di collaborazione e partecipazione. A tal proposito il driver fondamentale del 2017 è stato la valorizzazione del concetto di squadra rappresentato dal valore del "NOI", per consolidare il già forte senso di appartenenza che contraddistingue le persone Eni e per far sì che tutti siano attori consapevoli del processo di trasformazione dell'azienda in un mercato in continua evoluzione.

Eni considera la diversità una risorsa per creare valore, da salvaguardare e promuovere sia in azienda sia in tutte le relazioni con gli stakeholder. In relazione alle pari opportunità Eni pone particolare attenzione alla scelta dei componenti degli organi di amministrazione delle proprie società controllate, alla promozione di iniziative volte all'attraction a livello nazionale ed internazionale dei talenti femminili, così come allo sviluppo di percorsi di crescita manageriale e professionale per le donne presenti in azienda.

Eni, inoltre, monitora periodicamente, attraverso analisi statistiche, il sostanziale allineamento dei salari della popolazione femminile e maschile a parità di livello di ruolo e anzianità. Effettua anche analisi statistiche sulla remunerazione del personale locale, da cui emerge che i livelli minimi di remunerazione definiti da Eni sono significativamente superiori ai livelli minimi dei mercati locali nei principali Paesi di presenza.

In tale ambito Eni partecipa ad iniziative nazionali ed internazionali (Progetto Inspiring Girls³, "Manifesto per l'occupazione femminile"⁴ di Valore D, WEF⁵, ERT⁶) con l'obiettivo di arricchire costantemente in un'ottica di parità di genere i propri processi e prassi operative.

Per sviluppare il capitale umano attraverso la valorizzazione delle diversità e il consolidamento di una cultura sempre più inclusiva Eni ha, inoltre, proseguito nel percorso di sviluppo di politiche in favore della tutela della genitorialità e della famiglia, adottando nel 2017 politiche a sostegno della maternità e paternità tese a garantire, in aggiunta agli standard minimi internazionali della Convenzione International Labour Organization, un periodo di congedo di 10 giorni lavorativi retribuiti al 100% ad entrambi i genitori. Inoltre in Italia è stato implementato per i neo genitori con bambini fino ai 3 anni di età, lo smart working, a supporto delle esigenze di conciliazione tra vita lavorativa e familiare. Eni fonda il proprio modello sull'eccellenza delle competenze delle proprie persone, per questo progetta e realizza percorsi formativi diffusi capillarmente e trasversalmente a tutte le persone, progetti per le famiglie professionali e iniziative specialistiche per attività strategiche e ad alto contenuto tecnico. La formazione è rivolta a tutte le persone di Eni in tutti i Paesi nei quali la Società opera, dal management

ai neo assunti, al fine di creare valori condivisi e una cultura comune. Eni ha inoltre implementato percorsi di dual career che vedono, accanto ai percorsi di sviluppo manageriale, percorsi di eccellenza rivolti alle aree professionali tecniche core.

A supporto dello sviluppo delle proprie persone Eni utilizza diversi strumenti di valutazione, tra i quali l'annual review e il processo di performance e feedback, con focus su dirigenti, quadri e giovani laureati. Nel 2017 l'85% della popolazione target è stato coperto dal processo di valutazione di performance e il 95% dal processo di annual review. Inoltre forte attenzione è dedicata alla promozione di iniziative di mobilità per la popolazione manageriale e non, al fine di valorizzare al massimo le opportunità di arricchimento e crescita trasversali.

In relazione al dialogo con le parti sociali, nel 2017 nell'ambito del Global Framework Agreement⁷ sottoscritto a luglio 2016, si è svolto il primo incontro annuale sulla Responsabilità Sociale d'Impresa per presentare il Piano Strategico Eni 2017-2020, un focus sull'occupazione, le principali performance e iniziative in tema HSE e l'approccio di Eni ai temi di sostenibilità. All'incontro hanno partecipato oltre ai rappresentanti Eni, la Federazione Sindacale Internazionale IndustriALL Global Union, le principali organizzazioni sindacali italiane, i componenti del Comitato Ristretto del Comitato Aziendale Europeo e una delegazione di rappresentanti dei lavoratori delle realtà operative di Ghana, Mozambico e Tunisia. L'incontro, inoltre, è stato anche un momento di confronto e approfondimento sulle diverse realtà sociali e sindacali presenti nei Paesi di provenienza dei rappresentanti dei lavoratori.

Nell'ambito Welfare in Italia, Eni ha implementato il Flexible Benefit, iniziativa che permette di convertire una quota del premio di partecipazione in beni e servizi, beneficiando delle relative opportunità fiscali e contributive. Inoltre è stata potenziata l'assistenza sanitaria integrativa in favore di tutta la popolazione non manageriale, garantendo un incremento dei rimborsi e il riconoscimento di nuove prestazioni rimborsabili come previsto nel "Protocollo Welfare" siglato il 4 luglio 2017 con le Organizzazioni Sindacali competenti.

Inoltre Eni considera la tutela della salute un requisito fondamentale e promuove il benessere fisico, psicologico e sociale delle sue persone, delle loro famiglie e delle comunità dei Paesi in cui opera. L'impegno è assicurato da un sistema normativo e di gestione delle attività di medicina del lavoro, igiene industriale, promozione della salute dei lavoratori e delle comunità, assistenza sanitaria, gestione delle emergenze mediche e medicina del viaggiatore. In particolare, nel 2017 è proseguito l'impegno attraverso: (i) il processo di identificazione, monitoraggio e controllo dei rischi lavorativi anche non specificatamente normati in stretto collegamento con il processo industriale e di sorveglianza sanitaria; (ii) la valutazione dell'impatto sanitario dell'attività industriale sulle comunità locali e identifica-

[3] Progetto internazionale contro gli stereotipi sulle donne.

[4] Documento programmatico per valorizzare il talento femminile in azienda promosso da Valore D e patrocinato dalla presidenza italiana del G7 e dal Dipartimento per le Pari Opportunità del Consiglio dei Ministri della Presidenza italiana.

[5] World Economic Forum.

[6] European Round Table.

[7] Accordo quadro globale sulle Relazioni Industriali a livello Internazionale e sulla Responsabilità Sociale d'Impresa.

zione delle misure di mitigazione per i progetti in fase di sviluppo e di operation; (iii) la valorizzazione di strumenti a sostegno dello sviluppo socioeconomico delle comunità locali in linea con le opportunità di business; (iv) l'attuazione del programma di standardizzazione delle infrastrutture sanitarie aziendali.

METRICHE E COMMENTI ALLE PERFORMANCE

Nel 2017 la focalizzazione delle attività su aree strategiche, come quelle nel settore E&P in Mozambico, Messico ed Egitto e nel settore G&P in Francia e la cessione della Società Eni G&P in Belgio hanno portato ad una riduzione del numero di dipendenti dell'1,6%. Nonostante al di fuori dell'Italia si registri una riduzione di 367 risorse locali rispetto all'anno precedente, l'incidenza percentuale delle risorse locali sul "totale occupazione estero" cresce rispetto al 2016 passando dall'84,7% all'85,4%. Complessivamente, nel 2017 sono state effettuate 1.234 assunzioni di cui 992 con contratti a tempo indeterminato. Di queste, il 24,7% ha riguardato il personale femminile e circa l'81% ha interessato risorse sotto i 40 anni di età. Sono state altresì effettuate 1.518 risoluzioni di cui 1.312 di risorse con contratto a tempo indeterminato, con una incidenza di personale femminile pari al 20,8%. Il 31,2% delle risorse con contratto a tempo indeterminato che hanno risolto il rapporto di lavoro nel 2017 aveva età inferiore a 40 anni. In Italia sono state effettuate 543 assunzioni di cui 424 a tempo indeterminato (di cui il 21,9% di donne, in crescita rispetto al 2016, anno in cui le assunzioni di donne avevano rappresentato il 20,1% del totale); si registra un aumento di personale occupato in particolare per la fascia d'età più giovane (18-24) principalmente a fronte degli inserimenti di personale operativo effettuati su siti industriali in Italia tra cui Viggiano, Livorno, Sannazzaro, Mantova e Ferrara. In Italia, nel 2017 si registra la sostanziale stabilità del numero delle risoluzioni (499 di cui 408 a tempo indeterminato di cui il 16,7% di donne) e la marginale riduzione dell'occupazione complessiva.

All'estero sono state effettuate 691 assunzioni di cui 568 a tempo indeterminato (di cui il 26,8% di donne) con il 72,9% di risorse con età inferiore a 40 anni. Sono stati risolti 1.019 rapporti di lavoro di cui 904 a tempo indeterminato. Di questi, il 35,8% ha riguardato risorse

con età inferiore a 40 anni, e il 22,7% ha riguardato personale femminile. Gli inserimenti all'estero, hanno riguardato, per circa il 60%, le aree di business E&P (Congo, Angola, Ghana, Indonesia e Norvegia) e il business G&P (Francia, Inghilterra e Ungheria), sia per sviluppare e sostenere le nuove iniziative, sia per favorire il turnover.

A fine 2017 le donne in Eni sono 7.580 (23,54% dell'occupazione complessiva Eni), di cui 4.920 in Italia e 2.660 all'estero. Si è inoltre registrato un aumento della percentuale di donne che ricoprono posizioni di responsabilità (dirigenti e quadri), attestandosi al 24,86% rispetto al 24,06% del 2016. Anche negli organi di amministrazione delle società di Eni la presenza femminile è in aumento rispetto al 2016, passando dal 27% al 32%, mentre negli organi di controllo la presenza femminile si mantiene stabile, confermando la percentuale del 37%. L'età media delle persone Eni nel mondo è di 45,3 anni (46,5 in Italia e 43,2 all'estero) con un incremento dell'età media di 0,5 anni rispetto al 2016.

Se analizziamo il dato suddiviso per categoria professionale (qualifica), si rileva che l'età media delle risorse in posizioni di responsabilità (dirigenti e quadri) è di 49 anni (50 in Italia e 46,8 all'estero). Per quanto riguarda il personale impiegatizio l'età media si attesta a 44,2 anni (45,8 in Italia e 41,5 all'estero), mentre per il personale operaio a 41,7 anni (40,5 Italia e 43 all'estero).

Nel 2017 si rileva un incremento delle ore di formazione del 19% rispetto al 2016. Questo è dovuto principalmente all'aumento di iniziative di "digital learning", in linea con le nuove frontiere metodologiche della formazione, attraverso una piattaforma integrata di distance learning, a disposizione per tutti i dipendenti.

In merito alle relazioni industriali, il periodo minimo di preavviso per modifiche operative è in linea con quanto previsto dalle leggi vigenti e dagli accordi sindacali sottoscritti nei singoli Paesi in cui Eni opera. Per quanto riguarda le malattie professionali, sia relative ai dipendenti sia ex dipendenti, nel corso del 2017, si registra una diminuzione di circa il 10% che ha riguardato prevalentemente l'estero. Il numero totale, sia relativo ai dipendenti sia ex dipendenti, delle malattie denunciate è passato da 133 a 120, delle quali 12 relative a personale attualmente impiegato (5 in Italia e 7 all'estero).

Principali indicatori di performance

		2017	2016	2015
Dipendenti ^(a)	(numero)	32.195	32.733	33.389
di cui: donne		7.580	7.607	7.862
Italia		20.468	20.476	20.447
Estero		11.727	12.257	12.942
fascia d'età 18-24		364	289	447
fascia d'età 25-39		9.761	10.622	11.436
fascia d'età 40-54		15.022	15.281	15.677
fascia d'età over 55		7.048	6.541	5.829
Dipendenti all'estero locali		10.010	10.377	10.938
Dipendenti per categoria professionale:				
Dirigenti		990	1.000	1.036
Quadri		9.043	9.135	9.185
Impiegati		16.600	16.842	17.519
Operai		5.562	5.756	5.649
Dipendenti a tempo indeterminato ^(b)		31.609	32.299	32.686
Dipendenti a tempo determinato ^(b)		586	434	703
Dipendenti full-time		31.612	32.139	32.697

(a) I dati differiscono rispetto a quelli pubblicati nella Relazione Finanziaria, all'interno del Profilo dell'anno perché comprendono le sole società consolidate integralmente.

(b) La suddivisione dei contratti a tempo determinato / indeterminato non varia significativamente per genere e per area geografica ad eccezione dell'Asia e dell'Africa dove in Cina ed alcuni Paesi Africani (come ad esempio Mozambico e Nigeria) è prassi locale inserire risorse a tempo determinato per poi stabilizzarle nell'arco di 1-3 anni.

segue **Principali indicatori di performance**

		2017	2016	2015
Dipendenti part-time ^(c)	(numero)	583	594	692
Assunzioni a tempo indeterminato		992	663	961
Risoluzioni da contratto a tempo indeterminato		1.312	1.417	1.311
Senior manager e manager locali all'estero	(%)	15,68	16,06	15,95
Ore di formazione	(numero)	1.111.112	930.345	1.079.634
Ore di formazione per categoria professionale:				
Dirigenti		32.005	28.152	24.212
Quadri		319.615	218.342	288.090
Impiegati		580.864	526.538	553.075
Operai		178.628	157.313	214.257
Presenza donne negli organi di amministrazione	(%)	32	27	26
Presenza donne negli organi di controllo ^(d)		37	37	34
Tasso di assenteismo Italia		5,49	5,73	5,35
Dipendenti coperti da contrattazione collettiva	(numero)	27.325	27.758	27.245
Indice di frequenza di malattie professionali (OIFR)		0,20	0,23	0,12

(c) Si evidenzia una percentuale più elevata di donne (7% sul totale delle donne) sui contratti part time, rispetto agli uomini (0,20% sul totale degli uomini).

(d) Per l'estero sono state considerate solo le società in cui opera un organo di controllo assimilabile al Collegio Sindacale italiano.

 **Sicurezza**

Eni considera la sicurezza delle persone un tema prioritario e attiva tutte le azioni necessarie per azzerare gli infortuni, tra cui: formazione, sviluppo di competenze e promozione della cultura della sicurezza. Nel 2017 sono stati organizzati incontri per sensibilizzare i lavoratori sulle lesson learned relative ad infortuni accaduti in azienda (es. progetto "Inside Lesson learned" e "Eni in Safety 2"), Safety Day locali e Road Show nei siti industriali in Italia e all'estero, durante i quali il top management ha incontrato dipendenti e contrattisti per condividere risultati, obiettivi e nuovi progetti sulla sicurezza. Eni ha intensificato anche l'attenzione alla cultura della sicurezza di processo sviluppando un sistema di gestione specifico, in linea con gli standard internazionali, implementato presso i siti operativi e monitorato tramite audit dedicati.

In tema di preparazione e risposta alle emergenze, Eni pianifica ed attua delle esercitazioni di emergenza, coinvolgendo tutte le funzioni interessate, dalle squadre d'intervento ai contrattisti specializzati, alle autorità competenti fino ai vertici aziendali. Particolare attenzione è rivolta allo sviluppo di sistemi di allertamento, alla tempestività di diffusione delle informative tramite flussi semplificati ed allo studio sugli scenari di rischio naturale che possono interagire con i propri business.

Nel 2017 è stato introdotto un nuovo obiettivo, il SIR (Severity Incident Rate), che calcola la frequenza di infortuni totali registrabili rispetto al numero di ore lavorate, tenendo conto del livello di gravità dell'incidente, sulla base dei giorni di assenza dal lavoro.

METRICHE E COMMENTI ALLE PERFORMANCE

Nel 2017 è proseguita in modo significativo la riduzione dell'indice di frequenza di infortuni totali registrabili della forza lavoro [-6,8% rispetto al 2016] per il contributo sia dei dipendenti [-17,2%] sia dei contrattisti [-2%]. Si è verificato 1 infortunio mortale ad un contrattista in Egitto a causa di una scossa elettrica dovuta a un contatto accidentale con parti in tensione.

Nel 2017 il numero degli infortuni con giorni di assenza (LTI) in Italia è aumentato (36 eventi rispetto ai 30 del 2016) con peggioramento degli indici infortunistici [+17,4% per l'Indice di frequenza e +24% per l'indice di frequenza infortuni totali registrabili] mentre all'estero gli indici sono diminuiti sensibilmente [-22,2% per l'indice di frequenza e -17,9% per l'indice di frequenza infortuni totali registrabili]. L'indice di gravità infortuni della forza lavoro ha registrato un aumento del 10,3% [+2,5% in Italia, +37,1% all'estero].

Principali indicatori di performance

		2017		2016		2015	
		Società operate	Società consolidate integralmente	Società operate	Società consolidate integralmente	Società operate	Società consolidate integralmente
Indice di frequenza infortuni (LTIF)	(infortuni con giorni di assenza/ore lavorate) x 1.000.000	0,21	0,30	0,23	0,26	0,20	0,22
dipendenti		0,27	0,40	0,30	0,37	0,19	0,17
contrattisti		0,19	0,25	0,19	0,20	0,20	0,24
Indice di frequenza infortuni totali registrabili (TRIR)	(infortuni totali registrabili/ore lavorate) x 1.000.000	0,33	0,45	0,35	0,38	0,45	0,49
dipendenti		0,30	0,44	0,36	0,41	0,41	0,44
contrattisti		0,34	0,46	0,35	0,36	0,47	0,53
Indice di gravità infortuni	(giorni di assenza/ore lavorate) x 1.000	0,011	0,017	0,010	0,014	0,009	0,010
dipendenti		0,019	0,029	0,017	0,024	0,012	0,014
contrattisti		0,008	0,011	0,007	0,008	0,007	0,008
Near miss	(numero)	1.550	1.223	1.643	1.270	1.489	1.231

Rispetto per l'ambiente

Eni, operando in contesti geografici molto differenti che richiedono valutazioni specifiche degli aspetti ambientali, è impegnata a potenziare il controllo e il monitoraggio delle attività al fine di contenere gli impatti sull'ambiente attraverso l'adozione di best practice internazionali e di Best Available Technology. Particolare attenzione è rivolta all'uso efficiente delle risorse naturali, come l'acqua; alla riduzione di oil spill, operativi e da effrazione; alla gestione dei rifiuti attraverso la tracciabilità del processo e il controllo di tutta la filiera; al rispetto della biodiversità, dalle prime fasi esplorative fino al termine del ciclo progettuale. Il percorso di transizione verso un'economia circolare, in cui il prelievo di risorse dall'ambiente e lo smaltimento dei rifiuti siano minimizzati, coinvolge diversi ambiti e rappresenta per Eni una sfida e un'opportunità, in termini sia di redditività che di miglioramento delle prestazioni ambientali. Alcune aree di Eni hanno già iniziato ad aggiornare i modelli di business producendo energia rinnovabile e/o utilizzando nei processi materia recuperata o rinnovabile (Energy Solutions, Green Refinery e Green Chemistry). A queste si affiancano i più tradizionali programmi di efficienza energetica ed idrica in tutti i settori di business, nonché i progetti di flaring down e di riduzione delle perdite di metano con i conseguenti risparmi di gas naturale. Ulteriori ambiti sono la gestione degli asset da dismettere, attraverso progetti di conversione, riqualificazione, recupero e l'applicazione della bonifica sostenibile. Inoltre l'adozione sempre più estesa di strumenti gestionali, quali il green procurement e le soluzioni ICT (es. videoconferenze, telelavoro, smart working, dematerializzazione) promuovono la diffusione della cultura della circolarità in Eni ed anche oltre i confini aziendali.

In tale contesto, proseguono le iniziative di riduzione degli impatti in aree a stress idrico e di riduzione dei prelievi di acqua dolce e, in particolare nel settore upstream, i progetti di accesso all'acqua per le popolazioni dove Eni opera. In Italia Eni è impegnata nell'aumentare, nell'arco del piano quadriennale, la quota di acqua di falda bonificata da Syndial e riutilizzata per scopi civili o industriali, nell'avviare iniziative e valutazioni per l'utilizzo di acque di bassa qualità, in sostituzione di acqua dolce, e nella diminuzione dell'intensità idrica delle produzioni. Particolare attenzione sarà dedicata alla gestione delle acque presso il Centro Olio Val d'Agri (COVA) di Viggiano, grazie anche a progetti per l'impiego di tecnologie innovative per il trattamento delle acque di produzione. Nel 2017 è stato progettato e realizzato il Blue Water Project: un processo di trattamento innovativo delle acque di produzione, che porta a un loro riutilizzo per scopi industriali. L'impianto pilota mobile e modulare è costituito da più unità di piccole dimensioni assemblabili. Gli elementi acquisiti dal progetto pilota hanno consentito di accertare l'efficacia della tecnologia utilizzata e di sviluppare un progetto esecutivo su scala industriale per la realizzazione di un impianto fisso di trattamento delle acque di produzione del COVA.

La strategia Eni di riduzione degli oil spill, operativi o efrattivi, consiste in azioni sempre più integrate su tutti i piani di intervento, da

quello amministrativo a quello tecnico di prevenzione, controllo e qualità/rapidità. In Italia è stato sperimentato il brevetto E-VPMS (Eni Vibroacoustic Pipeline Monitoring System), sistema che impiega sensori di onde vibro acustiche per rilevare possibili mal funzionamenti che, data la sua efficacia, a fine 2017 è stato applicato anche in Nigeria (35 km installati). In corso di sviluppo l'evolutiva per rilevare vibrazioni da scavo nel terreno e anticipare l'intervento prima dell'effrazione della condotta. Nel 2017, è stata anche completata l'installazione sulla rete carburanti R&M del tool SSPS (Safety Security Pipeline System) per la rilevazione di perdite operative.

In Nigeria, si sono intensificate le attività di monitoraggio degli spill: sorveglianza diretta del 50%, grazie anche al supporto delle comunità, l'uso di elicotteri (+46% vs. 2016) e droni per la sorveglianza degli asset, nonché l'installazione di protezioni meccaniche. Infine grazie all'analisi di rischio dei territori attraversati dalle pipeline, si è in grado di individuare i punti di maggiore attenzione sui quali strutturare in anticipo i possibili interventi di contenimento.

L'impegno di Eni su Biodiversità e Servizi Ecosistemici (BES) è parte integrante della politica di sostenibilità aziendale e del Sistema di Gestione Integrato HSE a conferma della consapevolezza dei rischi sull'ambiente naturale derivanti dai propri siti e attività. Nel 2017 è stata aggiornata la Policy BES⁹ per allinearla all'evoluzione dell'approccio gestionale e sono state identificate tra le concessioni Eni internazionali e nazionali in sfruttamento (operate o in joint venture), quelle che anche parzialmente si sovrappongono ad aree protette⁹ e/o siti prioritari per la conservazione della biodiversità¹⁰. In questi siti Eni sta gestendo efficacemente l'esposizione al rischio biodiversità attraverso l'implementazione di piani di mitigazione specifici per i contesti ambientali.

METRICHE E COMMENTI ALLE PERFORMANCE

Nel 2017 i prelievi idrici totali sono diminuiti del 3,5% rispetto al 2016. Continua il trend di diminuzione dei prelievi di acque dolci (-7,9% vs. 2016), grazie principalmente all'aumento del riciclo dell'acqua industriale nel petrolchimico di Mantova. Solo l'8% dei prelievi di acqua dolce sono riferiti al settore upstream. La percentuale di riutilizzo delle acque dolci ha raggiunto l'86%. Inoltre, sebbene i prelievi E&P siano localizzati per oltre il 50% in Paesi a stress idrico, solo il 5% dei prelievi di acqua dolce si collocano in queste aree. Nei siti a maggior consumo vengono implementati Piani Locali di gestione delle acque.

I barili sversati a seguito di oil spill operativi (per oltre il 90% riconducibili al settore E&P) sono aumentati rispetto al 2016 principalmente a causa di una perdita ad un serbatoio di stoccaggio greggio del Centro Olio Val D'Agri riscontrata ad inizio febbraio; a fine 2017 sono stati recuperati oltre 2.400 barili di prodotto, la quasi totalità dello sversato. Per quanto riguarda gli eventi da sabotaggio, nel 2017 si è registrata una diminuzione del numero di eventi (-35% vs. 2016) e del volume sversato (-31% vs. 2016); gli spill maggiori di un barile hanno riguardato esclusivamente le attività upstream in Nigeria. I barili sversati a seguito di chemical spill sono riconducibili alle attività E&P in Norvegia.

[8] Approvata da AD e pubblicata nel 2018 sul sito Eni https://www.eni.com/docs/it_IT/eni-com/sostenibilita/Biodiversita-Eni-e-servizi-ecosistemici.pdf.

[9] Fonte: World Database of Protected Areas, febbraio 2016.

[10] (Key Biodiversity Areas): M'Boundi (Congo); Villano BLK10 (Ecuador); Ashrafi Development area, Belajim Land (Sinai) DL, Ekma (Sinai) DL, Feiran (Sinai) DL, Ras Gharra (Sinai) DL (Egitto); Sanga-Sanga (Indonesia); Zubair (Iraq); OML 60, 61 e 63 (Nigeria); Concessioni in DICS, DIME e EniMed (Italia); Bhit, Badhra e Kadanwari (Pakistan); Block 110/14c Lennox Field, Block 110/15a all, Block 48/30a all, Block 52/4a all, Block 52/5a all (Inghilterra); Nikaichuq (Stati Uniti) - l'elaborazione 2017 dei dati relativi al 2016.

I rifiuti da attività produttive generati da Eni nel 2017 sono in aumento del 70% rispetto al 2016 sia per il contributo dei pericolosi (più che raddoppiati) che dei non pericolosi (+30%). Il trend in crescita è riconducibile all'aumento significativo dei rifiuti pericolosi da attività di drilling legati all'attività di perforazione, completamento e work over per l'avvio del progetto Zohr. Nel 2017 il 7% dei rifiuti pericolosi smaltiti da Eni è stato recuperato/riciclato, il 2% ha subito un trattamento chimico/fisico, il 44% è stato incenerito, il 2% è stato smaltito in discarica mentre il rimanente 45% è stato inviato ad altro tipo di smaltimento (incluso il conferimento a impianti di stoccaggio temporaneo prima dello smal-

timento definitivo). Per quanto riguarda i rifiuti non pericolosi, l'11% è stato recuperato/riciclato, il 3% ha subito un trattamento chimico/fisico, lo 0,4% è stato incenerito, l'11% è stato smaltito in discarica mentre il rimanente 75% è stato inviato ad altro tipo di smaltimento (incluso il conferimento a impianti di stoccaggio temporaneo prima dello smaltimento definitivo).

Nel 2017 sono state generate complessivamente 4,8 milioni di tonnellate di rifiuti da attività di bonifica (di cui 4,1 milioni di tonnellate da Syndial), costituite per il 70% circa da acque di falda. Sempre nel 2017 sono stati spesi 260 milioni di euro in attività di bonifica suolo e falde.

Principali indicatori di performance

		2017		2016		2015	
		Società operate	Società consolidate integralmente	Società operate	Società consolidate integralmente	Società operate	Società consolidate integralmente
Prelievi idrici totali	(milioni di metri cubi)	1.786	1.746	1.851	1.816	1.804	1.765
di cui: acqua di mare		1.650	1.638	1.710	1.697	1.634	1.621
di cui: acqua dolce		119	106	129	117	157	144
di cui: prelevata da acque superficiali		79	70	87	78	105	96
di cui: prelevata da sottosuolo		20	17	23	20	25	22
di cui: prelevata da acquedotto o cisterna		10	9	9	9	7	6
di cui: acqua da TAF ^(a) utilizzata nel ciclo produttivo		4	4	3	3	3	3
di cui: prelievi da altri stream		6	6	7	7	17	17
di cui: acqua salmastra proveniente da sottosuolo o superficie		16	1	12	2	13	0
Acqua di formazione reiniettata	(%)	59	45	58	42	56	40
Oil spill operativi							
Numero totale di oil spill (> 1 barile)	(numero)	55	24	85	44	83	56
Volume di oil spill (> 1 barile)	(barili)	3.228	2.954	1.231	724	1.634	1.223
Oil spill da sabotaggi (inclusi furti)							
Numero totale di oil spill (> 1 barile)	(numero)	102	102	158	158	167	167
Volume di oil spill (> 1 barile)	(barili)	3.236	3.236	4.682	4.682	14.847	14.847
Chemical spill							
Numero totale di chemical spill	(numero)	17	15	24	24	43	41
Volume di chemical spill	(barili)	63	50	18	18	1.211	769
Rifiuti da attività produttive generati	(tonnellate)	1.364.157	830.898	804.865	562.087	1.230.364	923.478
di cui: pericolosi		650.308	306.017	256.813	177.355	323.078	208.441
di cui: non pericolosi		713.849	524.881	548.052	384.733	907.286	715.037
Emissioni di NO _x (ossidi di azoto)	(tonnellate di NO ₂ eq)	55.607	30.799	56.003	32.054	70.346	42.300
Emissioni di SO _x (ossidi di zolfo)	(tonnellate di SO ₂ eq)	8.368	6.727	8.946	5.492	10.707	8.613
Emissioni di NMVOC (Non Methan Volatile Organic Compounds)	(tonnellate)	21.498	13.439	15.944	9.228	20.559	13.007
Emissioni di PST (Particolato Sospeso Totale)		1.488	720	1.447	737	1.823	1.023

(a) TAF: Trattamento delle acque di falda.



Diritti umani

Eni si impegna a rispettare gli standard internazionali in materia di diritti umani, a partire dagli UN Guiding Principles on Business and Human Rights, in un'ottica di miglioramento continuo del suo sistema di due diligence. I diritti umani rientrano tra le materie su cui il Comitato Sostenibilità e Scenari di Eni svolge funzioni propositive e consultive nei confronti del Consiglio di Amministrazione.

Nel 2016 Eni ha avviato un programma di sensibilizzazione specifico iniziato con l'evento presieduto dall'AD, *"Raising awareness on human rights in Eni's activities"*, rivolto al senior management dell'Azienda. A seguire è stato implementato un corso di formazione e-learning per le persone di Eni, sviluppato con il Danish Institute for Human Rights.

Nel 2017 Eni ha istituito un Gruppo di Lavoro "Business e diritti umani", in cui sono state coinvolte tutte le funzioni aziendali maggiormente interessate al tema, tra cui la Security, il Procurement, le Risorse Umane e le linee di business, finalizzato a identificare eventuali aree di miglioramento rispetto ai principali standard e best practice internazionali.

Il tema del rispetto dei diritti umani è integrato a vari livelli nei processi aziendali ed Eni monitora il rischio di eventuali violazioni con strumenti specifici quali, ad esempio, il modello di Risk Management Integrato (RMI). Nel modello RMI di Eni le tematiche relative ai diritti umani sono (i) considerate nel risk model, ovvero nel catalogo dei rischi Eni sottoposto ad aggiornamento periodico a seguito dei risultati del risk assessment e (ii) sono integrate nella valutazione dei rischi Eni in termini di metriche di impatto sociale, ambientale, salute e sicurezza.

Al fine di evitare comportamenti lesivi e individuare aree di intervento per contribuire a migliorare l'accesso ai diritti fondamentali nelle comunità locali, i diritti umani sono considerati sin dalle prime fasi di valutazione di fattibilità dei nuovi progetti, attraverso studi integrati di impatto ambientale, sociale e di salute relativi alle attività (ESHIA - Environmental Social and Health Impact Assessment) e assessment specifici denominati HRIA (Human Rights Impact Assessment), come quello svolto in Myanmar. Tale assessment, svolto nell'area del Blocco RSF 5, nella regione di Magway, ha analizzato preventivamente i potenziali impatti sui diritti umani relativi alle attività di esplorazione e identificato idonee misure di gestione. I punti di attenzione hanno riguardato l'approccio con le comunità locali coinvolte nel progetto per via dell'accesso temporaneo nei loro territori e il trattamento dei lavoratori locali assunti da sub-contractors locali (*per approfondimenti su ISO 26000 e sui diritti umani, incluso l'accesso ai remedy tramite grievance mechanism si veda il paragrafo Modello di cooperazione*).

Inoltre, al fine di salvaguardare le proprie persone e i propri asset, Eni svolge le attività di security adottando misure preventive e difensive nel rispetto dei principi internazionali, in conformità con i Voluntary Principles on Security & Human Rights e svolgendo iniziative specifiche, quali workshop rivolti alle forze di sicurezza pubbliche e private e corsi di approfondimento per il personale di Security di Eni.

Dal 2006, Eni si è dotata di una procedura¹¹, tra gli Strumenti Normativi Anti-Corruzione, che regola il processo di ricezione, analisi e trattamento delle segnalazioni¹² ricevute da terzi o dipendenti, inviate o trasmesse, anche in forma confidenziale o anonima.

Le azioni per contrastare le forme di moderna schiavitù e la tratta di esseri umani nella propria catena di fornitura sono approfondite nello Slavery Statement, approvato dal Consiglio di Amministrazione, in conformità alla normativa inglese Modern Slavery Act 2015. Eni, inoltre, persegue l'obiettivo di impedire lo sfruttamento di minerali che finanziano o sostengono la violazione dei diritti umani, come riportato nella Posizione sui "Conflict minerals" in adempimento alla normativa della US SEC. Inoltre dal 2008 ad oggi, sono stati eseguiti da Eni SpA e dalle controllate 172 Assessment sui diritti umani rivolti a fornitori di Eni presso 14 realtà e sono state formate 41 persone con la qualifica di Auditor SA8000 (*per tutte le attività di Eni verso la propria catena di fornitura si veda paragrafo Fornitori*).

METRICHE E COMMENTI ALLE PERFORMANCE

Nel 2017 è proseguita la campagna di formazione e-learning specifica sui diritti umani che, ad integrazione delle circa 22.000 persone coinvolte nel 2016 in tutti i Paesi nei quali Eni opera, ha riguardato ulteriori 1.800 persone. Nel 2017 sono inoltre stati progettati 3 moduli di approfondimento delle tematiche afferenti i diritti umani negli ambiti Risorse Umane, Rapporti con il Territorio e Security, quest'ultimo già in corso di erogazione da fine 2017. In materia di Security, nel 2017 Eni ha continuato le azioni specifiche già avviate, quali l'inserimento e il monitoraggio dell'applicazione di clausole di condotta finalizzate al rispetto dei diritti umani all'interno dei contratti conclusi con i fornitori di servizi di Security. Nel 2017 è proseguito il programma di formazione ed informazione in materia di Security & Human Rights attraverso l'organizzazione e la realizzazione di un progetto formativo in Nigeria, rivolto al top management di Eni, ad Ufficiali Superiori delle Forze di Sicurezza Pubblica e alle Forze di Sicurezza. Dal 2009 ad oggi sono state realizzate sessioni formative in Italia, Egitto, Nigeria, Pakistan, Iraq, Congo, Angola, Indonesia, Algeria, Mozambico, Kenya, Venezuela ed Ecuador. Per quanto concerne le segnalazioni, nel 2017 è stata completata l'istruttoria su 83 fascicoli, di cui 29 includevano tematiche afferenti i diritti umani, principalmente relativi a potenziali impatti sui diritti dei lavoratori. Tra queste sono state verificate 32 asserzioni: solo per 3 sono stati confermati, almeno in parte, i fatti segnalati e sono state intraprese azioni per mitigarne e/o minimizzarne gli impatti tra cui: (i) azioni sul Sistema di Controllo Interno e Gestione dei Rischi, relativi a implementazione e rafforzamento di controlli in essere, aggiornamento di standard contrattuali e interventi di sensibilizzazione con riferimento a partner commerciali; e (ii) azioni verso dipendenti, con provvedimenti disciplinari, secondo il Modello 231 e il contratto collettivo di lavoro e le altre norme nazionali applicabili. A fine anno risultano ancora aperti 19 fascicoli, in 5 dei quali sono richiamate tematiche relative ai diritti umani, riguardanti in particolare potenziali impatti sui diritti dei lavoratori.

[11] Secondo gli adempimenti previsti dal Sarbanes-Oxley Act del 2002, dal Modello di organizzazione, gestione e controllo ex D.Lgs. n. 231 del 2001 e dalla MSG Anti-Corruzione di Eni SpA.

[12] Per segnalazione si intende qualsiasi comunicazione ricevuta da Eni, avente ad oggetto comportamenti (di qualsivoglia natura, anche meramente omissivi) riferibili al personale Eni o a Terzi posti in essere in violazione (i) del Codice Etico, (ii) di leggi o regolamenti o provvedimenti dell'Autorità o normative interne o comunque idonei ad arrecare danno o pregiudizio, anche solo d'immagine, ad Eni.

Principali indicatori di performance

		2017	2016	2015
Ore dedicate a formazione sui diritti umani	(numero)	7.805	88.874	32.588
Dipendenti che hanno ricevuto formazione sui diritti umani		1.836	21.682	7.545
Forze di sicurezza che hanno ricevuto formazione sui diritti umani		308 ^(a)	53	61
Personale di security (famiglia professionale) che ha ricevuto formazione sui diritti umani ^(b)	(%)	88	83	78
Contratti di security contenenti clausole sui diritti umani		88	91	85
Fascicoli di segnalazioni ^(c) (asserzioni) afferenti il rispetto dei diritti umani (chiusi nell'anno) ^(d) :	(numero)	29 (32)	36	31
Fascicoli (asserzioni) fondati		3	11	3
Fascicoli (asserzioni) non fondati con adozione di azioni di miglioramento ^(e)		9	6	10
Fascicoli (asserzioni) non fondati/generici ^(f)		20	19	18

(a) Le variazioni nei numeri delle risorse di security formate sui diritti umani, in alcuni casi anche significative, che si possono rilevare tra un anno e l'altro sono legate alle diverse caratteristiche dei progetti formativi ed alle contingenze operative.

(b) Si tratta di un valore percentuale cumulato al 2017.

(c) Con riferimento all'anno 2017 sono stati rappresentati gli esiti delle verifiche effettuate sulle singole asserzioni segnalate (un fascicolo può contenere 1 o più asserzioni) aventi un potenziale impatto sui Diritti Umani. Diversamente, per gli anni 2015 e 2016 sono stati rappresentati gli esiti complessivi dei fascicoli non necessariamente con riferimento agli specifici aspetti relativi ai potenziali impatti sui Diritti Umani.

(d) Di cui riferiti a società non consolidate integralmente 2015: -; 2016: 1; 2017: 1 (1).

(e) Di cui riferiti a società non consolidate integralmente 2015: -; 2016: 1; 2017: -.

(f) Di cui riferiti a società non consolidate integralmente 2015: -; 2016: -; 2017: 1.

 Fornitori

Eni adotta criteri di qualifica e selezione dei fornitori per valutare la capacità di soddisfare gli standard aziendali in materia di affidabilità etica, salute, sicurezza, tutela dell'ambiente e dei diritti umani. Eni realizza tale impegno promuovendo presso i fornitori i propri valori e coinvolgendoli nel processo di prevenzione dei rischi. A tal fine, nell'ambito del proprio processo di Procurement, Eni: (i) sottopone tutti i fornitori a processi di qualifica e due diligence per verificarne professionalità, capacità tecnica, affidabilità etica, economica e finanziaria e per minimizzare i rischi insiti nell'operare con terzi; (ii) richiede a tutti i fornitori un formale impegno al rispetto dei principi del proprio Codice Etico¹³; (iii) monitora il rispetto di tali impegni, per assicurare il mantenimento da parte dei fornitori di Eni dei requisiti di qualifica nel tempo; (iv) qualora emergano criticità richiede l'implementazione di azioni di miglioramento dei loro modelli operativi o qualora non soddisfino gli standard minimi di accettabilità, ne limita o inibisce l'invito a gare.

METRICHE E COMMENTI ALLE PERFORMANCE

Nel corso del 2017, oltre 5.000 fornitori (tra cui tutti i nuovi) sono stati oggetto di verifica e valutazione con riferimento a tematiche di sostenibilità (i.e. salute, sicurezza, ambiente, diritti umani, anti-corruzione, compliance). Per il 24% di questi fornitori sono state rilevate potenziali criticità e/o possibili aree di miglioramento, tali comunque da non compromettere, nel 95% dei casi, la possibilità di farvi ricorso, mentre per il restante 5% dei fornitori oggetto di verifica le criticità rilevate hanno invece comportato l'interruzione pro-tempore dei rapporti con Eni. Nel 2017 sono infatti state rilevate criticità e/o aree di miglioramento¹⁴ su 1.248 fornitori¹⁵, di cui per 65 la valutazione in fase di qualifica ha avuto esito negativo (i.e. non qualifica) oppure per cui Eni ha emesso un provvedimento di sospensione o revoca della qualifica; il dato 2017 relativo ai fornitori con cui sono stati interrotti i rapporti, in calo rispetto agli anni precedenti, riflette il minor numero di inchieste per illecito che hanno interessato fornitori Eni nel corso dell'anno.

Principali indicatori di performance

	(numero)	2017	2016	2015
Numero fornitori oggetto di assessment con riferimento ad aspetti nell'ambito della responsabilità sociale		5.055	5.171	5.114
di cui: numero fornitori con criticità/aree di miglioramento		1.248	1.336	721
di cui: numero fornitori con cui Eni ha interrotto i rapporti		65	131	97

(13) Quali tutela e promozione dei diritti umani, rispetto di standard di lavoro sicuri, salvaguardia dell'ambiente, contrasto alla corruzione, osservanza di leggi e regolamenti, integrità etica e correttezza nelle relazioni, rispetto delle norme antitrust e di concorrenza leale.

(14) Fornitori oggetto di assessment su cui sono state rilevate criticità (con conseguente richiesta di implementazione di piani di miglioramento) su tematiche HSE o diritti umani durante il processo di qualifica o l'assessment Human Rights oppure sui quali Eni ha preso un provvedimento ostativo (monitoraggio, stato di attenzione con nullaosta, sospensione o revoca della qualifica).

(15) Il forte incremento tra il 2015 ed il 2016 è legato alla maggiore profondità delle verifiche condotte.

| Trasparenza e lotta alla corruzione

Il ripudio della corruzione è uno dei principi etici fondamentali del Codice di comportamento di Eni fin dal 1998, ribadito nelle successive revisioni del Codice Etico – diffuso a tutti i dipendenti in fase di assunzione – e del Modello 231. Eni ha inoltre progettato e sviluppato il Compliance Program Anti-Corruzione, con specifiche Linee Guida Anti-Corruzione, nel rispetto delle vigenti disposizioni applicabili, delle convenzioni internazionali e tenendo conto di guidance e best practice, oltre che delle policy adottate da primarie organizzazioni internazionali. Si tratta di un sistema organico di regole e controlli volto a prevenire pratiche corruttive. Tutte le società controllate di Eni, in Italia e all'estero, sono obbligate ad adottare, con delibera del proprio Consiglio di Amministrazione¹⁶, sia la MSG¹⁷ che tutti gli altri strumenti normativi anti-corruzione emessi dalla controllante.

Il Compliance Program Anti-Corruzione di Eni si è evoluto negli anni in un'ottica di miglioramento continuo, tanto che nel gennaio 2017 Eni è stata la prima società italiana ad aver ricevuto la Certificazione ISO 37001:2016 "Anti-bribery Management Systems". Per garantire l'effettività del Compliance Program Anti-Corruzione di Eni, sin dal 2010, è stata costituita una struttura organizzativa ad hoc, l'unità anti-corruzione, incaricata di fornire supporto specialistico alle linee di business di Eni e alle società controllate in Italia e all'estero. Questa unità realizza altresì un programma di formazione anti-corruzione, sia attraverso e-learning sia con eventi in aula come workshop generali e job specific training. I workshop vengono effettuati in base all'indice stilato annualmente da Transparency International (Corruption Perception Index) e alla presenza Eni nelle singole realtà e sono costruiti su format interattivi e coinvolgenti basati su case study e domande per testare il livello di comprensione dei temi trattati. Tali workshop offrono una panoramica sulle leggi anti-corruzione applicabili a Eni, sui rischi che potrebbero derivare dalla loro violazione per persone fisiche e giuridiche e sul Compliance Program Anti-Corruzione che Eni ha adottato e attuato per far fronte a tali rischi. Generalmente insieme ai workshop vengono realizzati job specific training, ossia eventi formativi destinati ad aree professionali a specifico rischio di corruzione. Nel 2018 sarà avviato un progetto per sistematizzare la segmentazione della popolazione sulla base del rischio di corruzione al fine ottimizzare l'individuazione dei destinatari delle diverse iniziative formative. Inoltre nel 2017 nell'ambito della formazione degli organi sociali (cd. Board induction e ongoing training), è stato realizzato un ap-

profondimento sulla Compliance Integrata, con focus in materia di anti-bribery.

Per valutare l'adeguatezza ed effettiva operatività del compliance program anti-corruzione Eni, nell'ambito del piano integrato di audit approvato annualmente dal CdA, svolge specifiche verifiche sulle attività rilevanti, con interventi dedicati e analisi su processi e società, individuati sulla base della rischiosità del Paese in cui operano e della relativa materialità, nonché su terze parti considerate a maggior rischio, ove previsto contrattualmente.

Eni si è inoltre dotata, già dal 2006, di una normativa che regola il processo di ricezione, analisi e trattamento delle segnalazioni ricevute da dipendenti o terzi, inviate o trasmesse, anche in forma confidenziale o anonima.

Al fine di favorire un buon uso delle risorse e prevenire fenomeni corruttivi, Eni aderisce al Global Compact e all'Extractive Industries Transparency Initiative (EITI), iniziativa globale per promuovere un uso responsabile e trasparente delle risorse finanziarie generate nel settore estrattivo. In linea con lo standard EITI, dal 2015 (dati 2014), Eni ha fornito una disclosure volontaria dei pagamenti effettuati ai governi e, dal 2017 (dati 2016), ha pubblicato la "Relazione sui pagamenti ai governi" in ottemperanza alla Direttiva Europea 2013/34 UE.

Eni inoltre supporta i Multi Stakeholder Group locali di EITI dei Paesi aderenti contribuendo annualmente alla preparazione dei Report e, in qualità di membro, alle attività dei Multi Stakeholder Group in Congo, Mozambico, Timor Est, Ghana, Ucraina e, dal 2017, in UK e tramite associazioni di categoria locali in Kazakhstan, Nigeria e Norvegia.

METRICHE E COMMENTI ALLE PERFORMANCE

Nel corso del 2017 sono stati svolti, in 23 Paesi, 36 interventi di audit che hanno previsto verifiche anti-corruzione che hanno confermato nel complesso l'adeguatezza ed effettiva operatività del Compliance Program Anti-Corruzione.

Nel 2017 è proseguita la campagna di formazione e-learning sui temi anti-corruzione ad integrazione delle campagne molto estese lanciate nel 2015 e finalizzate a formare tutta la popolazione aziendale; tali campagne stanno progressivamente andando a regime, assicurando così la totale copertura in termini di formazione per tutte le persone Eni. In relazione ai dati di performance per la formazione in aula, i dati risultano in aumento a fronte della volontà dell'azienda di presidiare in modo ancor più forte le aree a rischio corruzione.

Principali indicatori di performance

(numero)	2017		2016		2015	
	Totale	Società consolidate integralmente	Totale	Società consolidate integralmente	Totale	Società consolidate integralmente
Interventi di audit con verifiche anti-corruzione		36		33		29
E-learning per figure manageriali	493	452	865	822	1.865	1.777
E-learning per altre risorse	1.857	1.736	9.364	8.952	7.016	6.973
Workshop generale	1.434	1.329	1.269 ^(a)		886 ^(a)	
Job specific training	1.539	1.503	1.214 ^(a)		693 ^(a)	
Paesi in cui Eni supporta il Multi Stakeholder Group locali di EITI		9		8		7

(a) Il dato include un esiguo numero di risorse Eni appartenenti a società non rientranti nel perimetro di consolidamento con il metodo integrale che non è possibile incorporare dal dato consolidato.

[16] 0 in alternativa dell'organo equivalente a seconda della governance della società controllata.

[17] Management System Guideline: linee guida comuni a tutte le realtà Eni per la gestione dei processi.



MODELLO DI COOPERAZIONE

L'approccio sostenibile è un tratto distintivo di Eni che sostiene la creazione di valore per gli stakeholder nel lungo periodo. Affinchè questo approccio sia efficace è necessario che diventi sistematico e applicabile nelle diverse fasi del business in ogni realtà operativa. A tal fine negli ultimi anni Eni si è impegnata a integrare più efficacemente gli elementi di sostenibilità a partire dalle fasi di negoziazione, all'esplorazione, fino a tutti i processi operativi incluso il decommissioning. Questa integrazione con il business è propedeutica per definire un piano di interventi nel territorio più strutturato che assicuri il rispetto di standard di eccellenza in tutte le fasi operative. L'obiettivo è di programmare le attività di business e quelle di supporto allo sviluppo del territorio coerentemente ai Piano Sviluppo Paese, in linea con l'Agenda 2030 delle Nazioni Unite e i National Determined Contributions (NDC - Cop21). Al fine di aumentare i benefici degli interventi per lo sviluppo del territorio e per ridurre i gap socio-economici, Eni promuove partnership pubblico-private in grado di mettere a fattor comune competenze e investimenti. In particolare sono state avviate collaborazioni strategiche con organizzazioni e istituzioni nazionali e internazionali come con l'IFC (International Finance Corporation) in Ghana, con il Centro internazionale di alti studi agronomici mediterranei in Egitto o la FAO in Nigeria ed enti/agenzie di cooperazione locali.

La strategia di supporto allo sviluppo del territorio si basa sulla valorizzazione delle risorse energetiche dei Paesi e sulla definizione di iniziative che rispondano alle necessità delle comunità locali.

Lo sviluppo delle fonti energetiche è parte integrante del modello di business e prevede la costruzione di infrastrutture per la produzione e il trasporto di gas sia per l'esportazione, sia per il consumo domestico, e la costruzione di impianti off-grid e on-grid per la produzione di energia elettrica.

Inoltre Eni promuove un ampio portafoglio di iniziative per migliorare le condizioni di vita delle persone che prevede sia interventi di diversificazione economica attraverso lo sviluppo di progetti agricoli, di micro-imprenditorialità, micro credito o progetti infrastrutturali, sia interventi di promozione dell'educazione, di accesso all'acqua, di tutela della salute. Tali iniziative, che non si limitano all'area limitrofa agli impianti ma si estendono a contesti più ampi, sono concordate con gli stakeholder a diversi livelli a partire dalle autorità nazionali a quelle locali fino alle persone delle singole comunità.

Per meglio individuare le necessità locali e valutare la gestione delle proprie attività, Eni nel tempo si è dotata di strumenti quali Management System Guideline e procedure operative, analisi del contesto,

degli stakeholder e degli impatti e analisi di conformità alla Linea Guida ISO 26000. Tra il 2015 e il 2017 sono stati valutati da terzi 14 società controllate/distretti Eni.

Infine Eni dal 2016 si è dotata di una piattaforma informatica dedicata alla gestione e al monitoraggio delle relazioni con i propri stakeholder nei Paesi di presenza e la gestione dei Grievance, al fine di garantire la presa in carico di tutti i suggerimenti degli stakeholder, fornire adeguate risposte e prevenire potenziali fattori di rischio. Per garantire un'adeguata modalità di accesso alle misure di rimedio, Eni ha definito nel 2014 un meccanismo per la raccolta dei reclami e delle istanze (Grievance Mechanism), aggiornato nel 2016 e attivo presso tutte le consociate operative di Eni. Per valorizzare e monitorare il local content ovvero il valore aggiunto che l'azienda può portare al sistema socio-economico dei Paesi in cui opera, nel 2016 è stato avviato un progetto in collaborazione con il Politecnico di Milano. L'obiettivo è di quantificare gli effetti diretti, indiretti (catena di fornitura) e indotti (sistema economico) riconducibili agli impatti economici, occupazionali e sul capitale intellettuale che il business di Eni genera a livello locale. Tale quantificazione ha una duplice valenza: è utile all'azienda ai fini di una pianificazione adeguata delle attività e per i Paesi costituisce un'indicazione di indirizzo degli investimenti di sviluppo economico. Il modello è stato applicato per la prima volta a un caso pilota in Ghana, permettendo di supportare la definizione di un local content plan in linea con le richieste di International Finance Corporation (IFC) e World Bank. Ad oggi il modello è stato applicato anche ai progetti West hub e East hub in Angola, e nell'Italia centro settentrionale a Ravenna e Sannazzaro.

METRICHE E COMMENTI ALLE PERFORMANCE

Nel 2017, la spesa complessiva di community investment ammonta a circa 70,7 milioni di euro (quota Eni), di cui circa il 97%¹⁸ nell'ambito delle attività upstream. La spesa maggiore ha riguardato l'Asia con circa 34 milioni di euro, principalmente investiti nell'ambito della formazione professionale, realizzazione di infrastrutture scolastiche (asili e scuole primarie), costruzione di centri sportivi e manutenzione di infrastrutture viarie (ponti e strade). In Africa sono stati spesi un totale di 23 milioni di euro, di cui 18 milioni di euro nell'area Sub-Sahariana principalmente nell'ambito della formazione professionale e in progetti di sviluppo agricolo. Sono stati investiti circa 22 milioni di euro in attività di sviluppo infrastrutturale, di cui 5,5 in Africa e 15,3 in Asia.

Principali indicatori di performance

	2017		2016		2015	
	Totale	Società consolidate integralmente	Totale	Società consolidate integralmente	Totale	Società consolidate integralmente
(€ migliaia)						
Community investment ^(a)	70.681	66.840	64.174	60.320	76.470	74.473
di cui: infrastrutture	22.118	22.118	23.319	23.314	29.866	28.916

[a] Il dato include le attività di resettlement.

[18] Al netto delle spese infrastrutturali.

PRINCIPI E CRITERI DI REPORTING

La Dichiarazione consolidata di carattere non finanziario è stata predisposta in conformità al D.Lgs. 254/2016 e ai "Sustainability Reporting Standards", pubblicati dal Global Reporting Initiative (GRI Standards), che rappresentano lo standard di rendicontazione adottato, secondo un livello di aderenza "in accordance Core" ed è stata sottoposta ad esame limitato da parte di una società indipendente, revisore del bilancio consolidato al 31 dicembre 2017 del Gruppo Eni. Gli indicatori di prestazione utilizzati sono quelli previsti dai GRI Standards e sono rappresentativi dei diversi ambiti del Decreto, nonché coerenti con l'attività svolta e gli impatti prodotti da Eni.

Gli indicatori di performance, selezionati in base ai temi individuati come più significativi, sono raccolti su base annuale e si riferiscono al periodo 2015-2017 e riguardano Eni SpA e le società consolidate.

La rilevazione delle informazioni e dei dati è strutturata in modo da garantire la confrontabilità dei dati su più anni. Tutti i dati si riferiscono alle sole imprese consolidate con il metodo integrale. I dati sulle segnalazioni, formazione anti corruzione e community investment

sono rappresentati per le sole società consolidate integralmente. A tale rappresentazione è stata affiancata una vista addizionale in linea con altri documenti societari e in continuità con il passato. I dati sicurezza, ambiente e cambiamento climatico riguardano le società significative dal punto di vista degli impatti HSE. Per tali dati è stata data una duplice rappresentazione: è riportato il dato delle sole società consolidate integralmente come richiesto dal decreto e anche il dato inclusivo delle società in joint operation, a controllo congiunto o collegate in cui Eni ha il controllo delle operazioni. L'obiettivo è dare continuità a quanto pubblicato in passato, coerenza agli obiettivi che l'azienda si è posta, e rappresentare i potenziali impatti delle attività di cui Eni ha la gestione.

I dati relativi al solo perimetro consolidato integralmente sono esposti per la prima volta ai fini della presente DNF e in adempimento a quanto richiesto dal Decreto. Alcuni dati relativi al perimetro complessivo delle società operate sono stati riesposti rispetto a quanto pubblicato nel documento volontario "Eni for 2016".

KPI GRI	METODOLOGIA
 CAMBIAMENTO CLIMATICO	
EMISSIONI GHG	I GHG comprendono le emissioni di CO ₂ , CH ₄ e N ₂ O; il Global Warming Potential utilizzato è 25 per il CH ₄ e 298 per l'N ₂ O. Inventario Eni sarà certificato secondo ISAE3000/3410. I fattori di emissione utilizzati per i calcoli sono, laddove possibile, sito specifici o, in alternativa, ricavati dalla letteratura internazionale disponibile.
INTENSITÀ DI EMISSIONI	Numeratore: emissioni di GHG dirette (Scope 1) e comprendono CO ₂ , CH ₄ e N ₂ O.
CONSUMI ENERGETICI	Consumo di fonti primarie: somma dei consumi di fuel gas, gas naturale, gas di raffineria/processo, GPL, distillati leggeri/benzine, gasolio, kerosene, olio combustibile, FOK e coke da FCC. Energia primaria acquistata da altre società: somma degli acquisti di energia elettrica, calore e vapore da terzi. Il consumo da fonti rinnovabili dipende dal mix elettrico nazionale perché attualmente è irrilevante il consumo da pannelli fotovoltaici installati da Eni sui propri asset.
INTENSITÀ ENERGETICA	L'indice di intensità energetica della raffinazione rappresenta il valore complessivo dell'energia effettivamente utilizzata in un determinato anno nei vari impianti di processo delle raffinerie, rapportato al corrispondente valore determinato in base a consumi standard predefiniti per ciascun impianto di processo. Per confrontare negli anni i dati è stato considerato come riferimento (100%) il dato relativo al 2009. Per tali indici il numeratore rappresenta il consumo di fonti primarie e acquisti di energia elettrica e/o vapore.
 PERSONE, SALUTE E SICUREZZA	
OCCUPAZIONE	Eni si avvale di un numero elevato di contrattisti per lo svolgimento delle attività all'interno dei propri siti.
SENIOR MANAGER E MANAGER LOCALI ALL'ESTERO	Rapporto tra numero di senior manager + manager locali (dipendenti originari del Paese nel quale ha sede la loro principale attività lavorativa) su totale occupazione estero.
TASSO DI ASSENTEISMO	Rapporto tra il numero di ore di assenza/n. ore lavorabili x 100 dei dipendenti a ruolo nel periodo considerato. KPI solo per Italia e per la sola popolazione non dirigenziale.
SALUTE E SICUREZZA	LTIF: indice di frequenza infortuni ossia numero di infortuni avvenuti ogni milione di ore lavorate. Numeratore: somma degli infortuni sul lavoro con giorni di assenza verificatisi nel periodo ^(a) ; denominatore: ore lavorate nello stesso periodo; risultato del rapporto moltiplicato per 1.000.000. TRIR: indice di frequenza infortuni totali registrabili (infortuni con giorni di assenza, trattamenti medici e casi di limitazione al lavoro). Numeratore: numero di infortuni totali registrabili; denominatore: ore lavorate nello stesso periodo. Risultato del rapporto moltiplicato per 1.000.000. Indice di gravità infortuni: ossia giorni di assenza per infortuni sul lavoro avvenuti ogni migliaia di ore lavorate. Numeratore: giorni di assenza dal lavoro nel periodo ^(a) per infortuni (calcolati come giorni di calendario a partire dal giorno successivo all'accadimento); denominatore: ore lavorate nello stesso periodo. Risultato del rapporto moltiplicato per 1.000. Near miss: evento incidentale la cui origine, svolgimento ed effetto potenziale sono di natura incidentale, differenziandosi però da un incidente solo in quanto l'esito non si è rilevato dannoso, grazie a concomitanze favorevoli e fortunate o all'intervento mitigativo di sistemi tecnici e/o organizzativi di protezione. Vanno pertanto considerati near miss quegli eventi incidentali che non si siano trasformati in danni o infortuni. OIFR (Occupational Illness Frequency Rate): indice di frequenza delle malattie professionali dei dipendenti denunciate - rapporto tra il numero delle denunce di malattia professionale dei dipendenti nel periodo contabile di riferimento e le ore lavorate nello stesso periodo. Risultato del rapporto moltiplicato per 1.000.000.

KPI GRI	METODOLOGIA
---------	-------------

AMBIENTE

PRELIEVI IDRICI Somma dell'acqua di mare prelevata, dell'acqua dolce prelevata e dell'acqua salmastra proveniente da sottosuolo o superficie. L'acqua da TAF rappresenta la quota di acqua di falda inquinata trattata e riutilizzata nel ciclo produttivo.

TUTELA DELL'ARIA **NO_x**: emissioni dirette totali di ossidi di azoto dovute ai processi di combustione con aria. Inclusive emissioni di NO_x da attività di flaring, da processi di recupero dello zolfo, da rigenerazione FCC, ecc. Compresa emissione di NO ed NO₂, escluso N₂O.
SO_x: emissioni dirette totali di ossidi di zolfo, comprensive delle emissioni di SO₂ ed SO₃.
NMVOC: emissioni dirette totali di idrocarburi, idrocarburi sostituiti e idrocarburi ossigenati, che evaporano a temperatura ambiente. È incluso il GPL ed escluso il metano.
PST: emissioni dirette di Particolato Sospeso Totale, materiale solido o liquido finemente suddiviso sospeso in flussi gassosi. Fattori di emissione standard.

FORNITORI

FORNITORI OGGETTO DI ASSESSMENT L'indicatore si riferisce solo ai processi gestiti da Eni SpA; rappresenta tutti i fornitori oggetto di Due Diligence, sottoposti ad un processo di qualifica, oggetto di un feedback di valutazione delle performance sulle aree HSE, compliance o comportamento commerciale, oggetto di un processo di retroazione oppure sottoposti ad un assessment su tematiche di diritti umani (SA8000); l'indicatore si riferisce a tutti i fornitori per i quali le attività di Vendor Management sono accentrate in Eni SpA (i.e. tutti i fornitori italiani, mega supplier ed internazionali).

(a) Ad esclusione degli infortuni in itinere.

Tabella di correlazione tra temi materiali di sostenibilità per Eni e gli standard GRI

	TEMI MATERIALI DI SOSTENIBILITÀ	GRI STANDARDS	PERIMETRO INTERNO	PERIMETRO ESTERNO E LIMITAZIONI	
PERCORSO DI DECARBONIZZAZIONE	Contrasto al cambiamento climatico	GRI 201 Economic Performance GRI 305 Emissions	✓	Fornitori e clienti (RNEF ¹ ; RNEC ²)	
		GRI 302 Energy	✓		
	Innovazione tecnologica	-	✓		
MODELLO OPERATIVO	Occupazione e pari opportunità	GRI 401 Employment GRI 404 Training and Education GRI 405 Diversity of governance bodies and employees GRI 202: Market presence	✓		
	Tutela della salute dei lavoratori e delle comunità	GRI 403 Occupational H&S	✓		
	Sicurezza delle persone e asset integrity	GRI 403 Occupational H&S	✓	Fornitori	
	Economia circolare e rifiuti	GRI 306 Effluents and Waste	✓		
	Riduzione degli impatti ambientali		GRI 303 Water	✓	
			GRI 306 Effluents and Waste	✓	
			GRI 304 Biodiversity	✓	
		GRI 307: Environmental compliance	✓		
Diritti umani	GRI 412 Human Rights Assessment GRI 410 Security Practices GRI 406 Non-Discrimination GRI 414 Supplier Social Assessment	✓	Forze di sicurezza locali Fornitori (RNEF ¹)		
Integrità nella gestione del business	GRI 205 Anti-corruption	✓	Fornitori (RPEF ³)		
MODELLO DI COOPERAZIONE	Accesso all'energia, diversificazione economica e sviluppo locale	GRI 203 Indirect Economic Impacts GRI 413 Local Communities	✓		
	Local content	GRI 204 Procurement Practices	✓	Fornitori (RNEF ¹)	

(1) RNEF = Rendicontazione non estesa ai fornitori.

(2) RNEC = Rendicontazione non estesa ai clienti

(3) RPEF = Rendicontazione parzialmente estesa ai fornitori.

GRI Content Index

DISCLOSURE	DESCRIZIONE DELL'INDICATORE	SEZIONE E/O NUMERO DI PAGINA
Profilo dell'Organizzazione		
102-1	Nome dell'organizzazione	Relazione Finanziaria Annuale 2017, pag. 1
102-2	Principali attività, marchi, prodotti e/o servizi	Relazione Finanziaria Annuale 2017, pag. 4-5
102-3	Sede principale	Relazione Finanziaria Annuale 2017, retro cover
102-4	Paesi di operatività	Relazione Finanziaria Annuale 2017, pag. 4-5
102-5	Assetto proprietario e forma legale	Relazione Finanziaria Annuale 2017, retro cover https://www.eni.com/it_IT/azienda/governance/azionisti.page
102-6	Mercati serviti	Relazione Finanziaria Annuale 2017, pag. 4-5
102-7	Dimensione dell'organizzazione	Relazione Finanziaria Annuale 2017, pag. 12-13
102-8	Numero di dipendenti per tipo di contratto, regione e genere	DNF, pag. 114-115
102-9	Descrizione della catena di fornitura	DNF, pag. 119
102-10	Modifiche significative del Gruppo o della catena di fornitura	Relazione Finanziaria Annuale 2017, pag. 142-144; 366
102-11	Modalità di applicazione del principio o approccio prudenziale	Relazione Finanziaria Annuale 2017, pag. 24-27
102-12	Adozione di codici e principi esterni	Relazione Finanziaria Annuale 2017, pag. 17
102-13	Adesione ad associazioni e organizzazioni nazionali o internazionali	Relazione Finanziaria Annuale 2017, pag. 16-17
Strategia		
102-14	Dichiarazione del Presidente e dell'Amministratore Delegato	Relazione Finanziaria Annuale 2017, pag. 6-9
102-15	Principali impatti, rischi e opportunità	Relazione Finanziaria Annuale 2017, pag. 24-27; 92-104
Etica e integrità		
102-16	Valori, principi, standard, codici di condotta e codici etici	Relazione Finanziaria Annuale 2017, pag. 18-19; 31 DNF, pag. 108
Governance		
102-18	Struttura di governo dell'organizzazione	Relazione Finanziaria Annuale 2017, pag. 28-31
Coinvolgimento degli stakeholder		
102-40	Elenco degli stakeholder coinvolti	Relazione Finanziaria Annuale 2017, pag. 15-17
102-41	Contratti collettivi di lavoro	DNF, pag. 113-115
102-42	Identificazione e selezione degli stakeholder	Relazione Finanziaria Annuale 2017, pag. 15-17
102-43	Coinvolgimento degli stakeholder	Relazione Finanziaria Annuale 2017, pag. 15-17
102-44	Aspetti chiave e critiche emerse dal coinvolgimento degli stakeholder	Relazione Finanziaria Annuale 2017, pag. 15-17
Pratiche di reporting		
102-45	Società consolidate	Relazione Finanziaria Annuale 2017, pag. 342-366 DNF, pag. 122-123
102-46	Definizione dei contenuti	Relazione Finanziaria Annuale 2017, pag. 15 DNF, pag. 123
102-47	Aspetti materiali identificati	Relazione Finanziaria Annuale 2017, pag. 15 DNF, pag. 123
102-48	Ridefinizione delle informazioni	DNF, pag. 122
102-49	Cambiamenti significativi di rendicontazione	DNF, pag. 122
102-50	Periodo di rendicontazione	DNF, pag. 122
102-51	Data di pubblicazione del precedente report	Prima DNF ai sensi del D.Lgs. 254/2016 Eni for: https://www.eni.com/it_IT/documentazione.page?categoryCode=sustainability
102-52	Periodicità di rendicontazione	DNF, pag. 122
102-53	Contatti per DNF	Relazione Finanziaria Annuale 2017, pag. 1
102-54 / 102-55	Scelta dell'opzione in accordance e Content index	DNF, pag. 122-125
102-56	Attestazione esterna	DNF, pag. 126
Approccio di Gestione		
103-1	Spiegazione, perimetro e impatti dell'aspetto materiale	Relazione Finanziaria Annuale 2017, pag. 15-19
103-2	Modalità di gestione aziendale del tema materiale	DNF, pag. 122-123
103-3	Valutazione della gestione del tema	

Specific standard disclosures

DISCLOSURE	DESCRIZIONE DELL'INDICATORE	SEZIONE E/O NUMERO DI PAGINA	OMISSION
CATEGORIA: PERFORMANCE ECONOMICA			
Performance economica - Approccio di gestione (103-1; 103-2; 103-3)		DNF, pag. 109-112; 123	
201-2	Implicazioni finanziarie connesse al cambiamento climatico	Relazione Finanziaria Annuale 2017, pag. 26-27; 100-104 DNF, pag. 109-112	
Presenza sul mercato - Approccio di gestione (103-1; 103-2; 103-3)		DNF, pag. 113-115; 123	
202-2	Manager e senior manager locali all'estero	DNF, pag. 115	
Impatti economici indiretti - Approccio di gestione (103-1; 103-2; 103-3)		DNF, pag. 121; 123	
203-1	Investimenti infrastrutturali e per lo sviluppo	DNF, pag. 121	
Pratiche degli acquisti - Approccio di gestione (103-1; 103-2; 103-3)		DNF, pag. 121; 123	
204-1	Spesa verso fornitori locali	DNF, pag. 121	Informazioni richieste dall'indicatore non attualmente disponibili; in elaborazione una metodologia per coprire l'indicatore nei prossimi anni.
Anti corruzione - Approccio di gestione (103-1; 103-2; 103-3)		DNF, pag. 120; 123	
205-2	Comunicazione e formazione su politiche anti corruzione	DNF, pag. 120	
CATEGORIA: PERFORMANCE AMBIENTALE			
Energia - Approccio di gestione (103-1; 103-2; 103-3)		DNF, pag. 109-112; 123	
302-3	Intensità energetica	DNF, pag. 111-112; 122	
Acqua - Approccio di gestione (103-1; 103-2; 103-3)		DNF, pag. 116-117; 123	
303-1	Prelievi idrici	DNF, pag. 116-117	
Biodiversità - Approccio di gestione (103-1; 103-2; 103-3)		DNF, pag. 116-117; 123	
304-1	Operazioni in aree protette o ad alto valore di biodiversità	DNF, pag. 116-117	Alcune informazioni qualitative e quantitative richieste dall'indicatore non sono attualmente disponibili; Eni si impegna, nei prossimi anni, a coprire l'indicatore.
Emissioni - Approccio di gestione (103-1; 103-2; 103-3)		DNF, pag. 109-112; 123	
305-1	Emissioni di gas serra dirette (Scope 1)	DNF, pag. 109-112; 122	
305-4	Intensità emissiva	DNF, pag. 109-112; 122	
Scarichi e rifiuti - Approccio di gestione (103-1; 103-2; 103-3)		DNF, pag. 116-117; 123	
306-2	Rifiuti per tipologia e modalità di smaltimento	DNF, pag. 116-117	
Compliance ambientale - Approccio di gestione (103-1; 103-2; 103-3)		DNF, pag. 116-117; 123	
307-1	Compliance ambientale	Relazione Finanziaria Annuale 2017, pag. 205-208	
CATEGORIA: PERFORMANCE SOCIALE			
Occupazione - Approccio di gestione (103-1; 103-2; 103-3)		DNF, pag. 113-115; 123	
401-1	Assunzioni e risoluzioni	DNF, pag. 113-115	
Salute e sicurezza sul lavoro - Approccio di gestione (103-1; 103-2; 103-3)		DNF, pag. 113-115; 123	
403-2	Assenteismo, Indici infortunistici e di malattia	DNF, pag. 113-115; 122	Alcune delle informazioni richieste dall'indicatore non sono attualmente disponibili. Eni si impegna, nei prossimi anni, a coprire l'indicatore.
Formazione e istruzione - Approccio di gestione (103-1; 103-2; 103-3)		DNF, pag. 113-115; 123	
404-1	Formazione dei dipendenti	DNF, pag. 113-115	

DISCLOSURE	DESCRIZIONE DELL'INDICATORE	SEZIONE E/O NUMERO DI PAGINA	OMISSION
Diversità e pari opportunità - Approccio di gestione (103-1; 103-2; 103-3)		DNF, pag. 113-115; 123	
405-1	Diversità degli organi di governo e dei dipendenti	DNF, pag. 113-115	
Non discriminazione - Approccio di gestione (103-1; 103-2; 103-3)		DNF, pag. 118-119; 123	
406-1	Incidenti di discriminazione e azioni intraprese	DNF, pag. 118-119	
Pratiche di sicurezza - Approccio di gestione (103-1; 103-2; 103-3)		DNF, pag. 118-119; 123	
410-1	Formazione al personale di security	DNF, pag. 118-119	
Valutazione dei diritti umani - Approccio di gestione (103-1; 103-2; 103-3)		DNF, pag. 118-119; 123	
412-2	Formazione sul tema Diritti Umani	DNF, pag. 118-119	
Comunità locali - Approccio di gestione (103-1; 103-2; 103-3)		DNF, pag. 121; 123	
413-1	Attività di coinvolgimento della comunità locale	DNF, pag. 121	
Fornitori e valutazioni sociali - Approccio di gestione (103-1; 103-2; 103-3)		DNF, pag. 119; 123	
414-1	Qualifica sociale di nuovi fornitori	DNF, pag. 119	
CATEGORIA: INNOVAZIONE TECNOLOGICA			
Innovazione tecnologica - Approccio di gestione (103-1; 103-2; 103-3)		DNF, pag. 109-112; 123	

Relazione della Società di revisione



EY S.p.A.
Via Po, 32
00198 Roma

Tel: +39 06 324751
Fax: +39 06 32475504
ey.com

Relazione della società di revisione indipendente sulla dichiarazione consolidata di carattere non finanziario ai sensi dell'articolo 3, comma 10, del Decreto Legislativo 30 dicembre 2016 n. 254 e dell'articolo 5 del Regolamento CONSOB n. 20267

Al Consiglio di Amministrazione della
Eni S.p.A.

Ai sensi dell'articolo 3, comma 10, del Decreto Legislativo 30 dicembre 2016, n. 254 (di seguito "Decreto") e dell'articolo 5 del Regolamento CONSOB n. 20267, siamo stati incaricati di effettuare l'esame limitato ("*limited assurance engagement*") della dichiarazione consolidata di carattere non finanziario della Eni S.p.A. e sue controllate (di seguito "Gruppo") relativa all'esercizio chiuso al 31 dicembre 2017 predisposta ex art. 4 del Decreto, presentata nella specifica sezione della Relazione sulla gestione e approvata dal Consiglio di Amministrazione in data 15 marzo 2018 (di seguito "DNF").

Responsabilità degli amministratori e del Collegio Sindacale per la DNF

Gli amministratori sono responsabili per la redazione della DNF in conformità a quanto richiesto dagli articoli 3 e 4 del Decreto e ai "Global Reporting Initiative Sustainability Reporting Standards" definiti nel 2016 dal GRI - *Global Reporting Initiative* (di seguito "GRI Standards"), da essi individuato come standard di rendicontazione.

Gli amministratori sono altresì responsabili, nei termini previsti dalla legge, per quella parte del controllo interno da essi ritenuta necessaria al fine di consentire la redazione di una DNF che non contenga errori significativi dovuti a frodi o a comportamenti o eventi non intenzionali.

Gli amministratori sono responsabili inoltre per l'individuazione del contenuto della DNF, nell'ambito dei temi menzionati nell'articolo 3, comma 1, del Decreto, tenuto conto delle attività e delle caratteristiche del Gruppo e nella misura necessaria ad assicurare la comprensione dell'attività del Gruppo, del suo andamento, dei suoi risultati e dell'impatto dallo stesso prodotti.

Gli amministratori sono infine responsabili per la definizione del modello aziendale di gestione e organizzazione dell'attività del Gruppo nonché, con riferimento ai temi individuati e riportati nella DNF, per le politiche praticate dal Gruppo e per l'individuazione e la gestione dei rischi generati o subiti dallo stesso.

Il Collegio Sindacale ha la responsabilità della vigilanza, nei termini previsti dalla legge, sull'osservanza delle disposizioni stabilite nel Decreto.

Indipendenza della società di revisione e controllo della qualità

Siamo indipendenti in conformità ai principi in materia di etica e di indipendenza del *Code of Ethics for Professional Accountants* emesso dall'*International Ethics Standards Board for Accountants*, basato su principi fondamentali di integrità, obiettività, competenza e diligenza professionale, riservatezza e comportamento professionale. La nostra società di revisione applica l'*International Standard on Quality Control 1 (ISQC Italia 1)* e, di conseguenza, mantiene un sistema di controllo qualità che include direttive e procedure documentate sulla conformità ai principi etici, ai principi professionali e alle disposizioni di legge e dei regolamenti applicabili.

EY S.p.A.
Società Legale: Via Po, 32 - 00198 Roma
Capitale Sociale dell'emissione Euro 3.250.000,00, sottoscritto e versato Euro 3.100.000,00 i.e.
Iscritta alla S.D. del Registro delle Imprese presso la C.C.I.A.A. di Roma
Codice Fiscale e numero di iscrizione 00434002584 - numero R.E.A. 250904
P.IVA 00891231003
Iscritta al Registro Revisioni Legali al n. 70945 Pubblicato sulla G.U. Suppl. II - IV Serie Speciale del 17/2/1998
Iscritta all'Albo Societaria delle società di revisione
Consoli al progressivo n. 2 delibera n.10831 del 16/7/1997

A member firm of Ernst & Young Global Limited



Responsabilità della società di revisione

È nostra la responsabilità di esprimere, sulla base delle procedure svolte, una conclusione circa la conformità della DNF rispetto a quanto richiesto dal Decreto e dai GRI Standards. Il nostro lavoro è stato svolto secondo quanto previsto dal principio "International Standard on Assurance Engagements ISAE 3000 (Revised) - Assurance Engagements Other than Audits or Reviews of Historical Financial Information" (di seguito "ISAE 3000 Revised"), emanato dall'International Auditing and Assurance Standards Board (IAASB) per gli incarichi *limited assurance*. Tale principio richiede la pianificazione e lo svolgimento di procedure al fine di acquisire un livello di sicurezza limitato che la DNF non contenga errori significativi. Pertanto, il nostro esame ha comportato un'estensione di lavoro inferiore a quella necessaria per lo svolgimento di un esame completo secondo l'ISAE 3000 Revised ("reasonable assurance engagement") e, conseguentemente, non ci consente di avere la sicurezza di essere venuti a conoscenza di tutti i fatti e le circostanze significativi che potrebbero essere identificati con lo svolgimento di tale esame.

Le procedure svolte sulla DNF si sono basate sul nostro giudizio professionale e hanno compreso colloqui, prevalentemente con il personale della società responsabile per la predisposizione delle informazioni presentate nella DNF, nonché analisi di documenti, ricalcoli ed altre procedure volte all'acquisizione di evidenze ritenute utili.

In particolare, abbiamo svolto le seguenti procedure:

1. analisi dei temi rilevanti in relazione alle attività ed alle caratteristiche dell'impresa rendicontati nella DNF, al fine di valutare la ragionevolezza del processo di selezione seguito alla luce di quanto previsto dall'art. 3 del Decreto e tenendo presente lo standard di rendicontazione utilizzato;
2. analisi e valutazione dei criteri di identificazione del perimetro di consolidamento, al fine di riscontrarne la conformità a quanto previsto dal Decreto;
3. comparazione tra i dati e le informazioni di carattere economico-finanziario incluse nella DNF ed i dati e le informazioni inclusi nel bilancio consolidato del Gruppo Eni al 31 dicembre 2017;
4. comprensione dei seguenti aspetti:
 - o modello aziendale di gestione e organizzazione dell'attività del Gruppo, con riferimento alla gestione dei temi indicati nell'art. 3 del Decreto;
 - o politiche praticate dall'impresa connesse ai temi indicati nell'art. 3 del Decreto, risultati conseguiti e relativi indicatori fondamentali di prestazione;
 - o principali rischi, generati o subiti connessi ai temi indicati nell'art. 3 del Decreto.
 Relativamente a tali aspetti sono stati effettuati inoltre i riscontri con le informazioni contenute nella DNF e effettuate le verifiche descritte nel successivo punto 5, lettera a).
5. comprensione dei processi che sottendono alla generazione, rilevazione e gestione delle informazioni qualitative e quantitative significative incluse nella DNF. In particolare, abbiamo svolto interviste e discussioni con il personale della Direzione della Eni S.p.A. e con il personale della Eni Congo SA, Eni Muara Bakau BV, Syndial S.p.A. e Versalis S.p.A. ed abbiamo svolto limitate verifiche documentali, al fine di raccogliere informazioni circa i processi e le procedure che supportano la raccolta, l'aggregazione, l'elaborazione e la trasmissione dei dati e delle informazioni di carattere non finanziario alla funzione responsabile della predisposizione della DNF.



Inoltre, per le informazioni significative, tenuto conto delle attività e delle caratteristiche del Gruppo:

- a livello di gruppo
 - a) con riferimento alle informazioni qualitative contenute nella DNF e, in particolare, a modello aziendale, politiche praticate e principali rischi, abbiamo effettuato interviste e acquisito documentazione di supporto per verificarne la coerenza con le evidenze disponibili;
 - b) con riferimento alle informazioni quantitative, abbiamo svolto sia procedure analitiche sia limitate verifiche per accertare su base campionaria la corretta aggregazione dei dati.
- per la Eni S.p.A. (raffineria di Porto Marghera), la Versalis S.p.A. e la Syndial S.p.A. (sito produttivo di Porto Marghera), la Eni Congo SA (sito produttivo di Litchendjili Onshore) e la Eni Muara Bakau BV (sito produttivo di Jangkrik offshore), che abbiamo selezionato sulla base delle loro attività, del loro contributo agli indicatori di prestazione a livello consolidato e della loro ubicazione, abbiamo effettuato visite in loco nel corso delle quali ci siamo confrontati con i responsabili ed abbiamo acquisito riscontri documentali circa la corretta applicazione delle procedure e dei metodi di calcolo utilizzati per gli indicatori.

Conclusioni

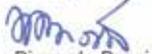
Sulla base del lavoro svolto, non sono pervenuti alla nostra attenzione elementi che ci facciano ritenere che la DNF del Gruppo Eni relativa all'esercizio chiuso al 31 dicembre 2017 non sia stata redatta, in tutti gli aspetti significativi, in conformità a quanto richiesto dagli articoli 3 e 4 del Decreto e dai GRI Standards.

Altri aspetti

Con riferimento agli esercizi chiusi il 31 dicembre 2015 e 2016, il Gruppo ha predisposto il documento "Eni For", i cui dati sono utilizzati a fini comparativi all'interno della DNF. Detto documento è stato sottoposto in via volontaria ad un esame limitato in conformità all'ISAE 3000 da parte nostra, sul quale abbiamo espresso delle conclusioni senza rilievi.

Roma, 6 aprile 2018

EY S.p.A.


Riccardo Rossi
(Socio)

ALTRE INFORMAZIONI

Procedimento Consob Saipem

Così come comunicato da Saipem in data 5 marzo 2018, la Consob con propria delibera n.20324 ha accertato la “non conformità del bilancio consolidato e di esercizio 2016 di Saipem alle norme che ne disciplinano la predisposizione”. Nel bilancio consolidato, e per quanto di competenza nel bilancio di esercizio 2016, Saipem ha rilevato rettifiche ai propri valori di libro relativi ad immobilizzazioni e crediti rispettivamente per €2.118 e €171 milioni. In particolare la Commissione ritiene che alcune di queste svalutazioni relative ad immobili, impianti e macchinari per €1,3 miliardi, a magazzini ed imposte differite attive per €0,1 miliardi e quindi per un ammontare complessivo pari a circa €1,4 miliardi avrebbero dovuto, almeno in parte, essere rilevate per competenza economica nell'esercizio al 31 dicembre 2015. La Commissione inoltre ha ritenuto non conforme ai principi contabili alcuni aspetti della metodologia adottata da Saipem per determinare il tasso di attualizzazione dei flussi ai fini dell'impairment test ed in particolare l'utilizzo di un unico tasso per tutte le business unit, senza distinguere fra i differenti profili di rischio che ad avviso della Commissione caratterizzano le attività. Con lo stesso comunicato stampa, premettendo di non condividere il giudizio di non conformità espresso dalla Commissione, Saipem ha preannunciato la pubblicazione di una situazione economica – patrimoniale proforma consolidata al 31 dicembre 2016 corredata dei dati comparativi che tenga conto dei rilievi formulati dalla Commissione. In data 6 marzo 2018 Saipem ha comunicato che il Consiglio di Amministrazione ha deliberato di impugnare la predetta delibera Consob nelle competenti sedi giudiziarie.

Come è noto ed ampiamente descritto nella Relazione sulla gestione e nelle pertinenti note al relativo bilancio consolidato 2015, il 27 ottobre 2015 Eni ha sottoscritto un accordo con il Fondo Strategico Italiano SpA “FSI” (ora CDP Equity SpA) per la cessione del 12,503% del capitale di Saipem e la costituzione di un patto parasociale che ha comportato la perdita del controllo esclusivo di Eni su Saipem e la realizzazione di una situazione di controllo congiunto. Pertanto, alla data di efficacia di tali accordi (22 gennaio 2016), il gruppo Saipem è stato deconsolidato e la partecipazione residua è stata rilevata secondo l'equity method. In relazione a ciò a far data dal 1° novembre 2015 Saipem venne considerata quale discontinued operations e pertanto classificata e valutata secondo le disposizioni dell'IFRS 5, che prevedono, oltre alla sospensione degli ammortamenti, la valutazione del gruppo in dismissione, al minore tra il valore di iscrizione e il fair value rappresentato, nel caso di specie, dal prezzo di borsa, avuto riguardo alla circostanza che la recuperabilità del gruppo in dismissione avviene attraverso la vendita e non tramite l'uso. Quando fu attivata la classificazione come discontinued operations il 1° novembre 2015 in relazione all'accordo preliminare con FSI, il titolo Saipem aveva un valore di borsa superiore al valore dell'attività nette di Saipem in dismissione.

Nel bilancio al 31 dicembre 2015, per effetto della flessione delle quotazioni, l'interessenza in Saipem fu una prima volta allineata alla

capitalizzazione di borsa con la rilevazione di una svalutazione di €393 milioni (€173 milioni di pertinenza Eni). Il 22 gennaio 2016 data di efficacia della cessione della partecipazione e della costituzione del sindacato di voto, cessò il controllo esclusivo sostituito da quello congiunto. In conformità a quanto previsto dall'IFRS 10, in occasione del cambio del tipo di controllo, la partecipazione residua fu allineata una seconda volta ai corsi di borsa rilevando una minusvalenza di €441 milioni, e da quel momento contabilizzata secondo l'equity method. Al 30 giugno 2016 il valore di libro della partecipazione era significativamente inferiore al patrimonio netto contabile, per riallinearsi invece al 31 dicembre 2016. Conclusivamente, ferma restando la necessità di monitorare l'evoluzione del contenzioso avviato da Saipem, va rilevato il fatto che le valutazioni di bilancio operate da Eni sono state rilevate nei rilevanti closing period facendo riferimento prevalentemente al fair value espresso dalle quotazioni di borsa¹.

Adesione al Codice Italiano Pagamenti Responsabili

In linea con la policy di trasparenza e correttezza nella gestione dei propri fornitori, Eni SpA ha aderito al Codice Italiano Pagamenti Responsabili che Assolombarda ha istituito nel 2014. Nel 2017 i tempi medi di pagamenti dei fornitori, secondo le previsioni contrattuali, si sono attestati mediamente a 56 giorni.

Art. 15 (già art. 36) del Regolamento Mercati Consob (aggiornato con Delibera Consob n. 20249 del 28 dicembre 2017): condizioni per la quotazione di azioni di società controllanti società costituite e regolate dalla legge di Stati non appartenenti all'Unione Europea. In relazione alle prescrizioni regolamentari in tema di condizioni per la quotazione di società controllanti società costituite e regolate secondo leggi di Stati non appartenenti all'Unione Europea e di significativa rilevanza ai fini del bilancio consolidato, si segnala che:

- alla data del 31 dicembre 2017 le prescrizioni regolamentari dell'art. 15 del Regolamento Mercati si applicano alle società controllate: Eni Congo SA, Eni Norge AS, Eni Petroleum Co Inc, Nigerian Agip Oil Co Ltd, Nigerian Agip Exploration Ltd, Eni Finance USA Inc, Eni Trading & Shipping Inc, Eni Canada Holding Ltd, Eni Turkmenistan Ltd ed Eni Ghana Exploration and Production Ltd;
- sono state adottate le procedure adeguate che assicurano la completa compliance alla predetta normativa.

Sedi secondarie

In ottemperanza a quanto disposto dall'art. 2428, quarto comma del Codice Civile, si attesta che Eni SpA ha le seguenti sedi secondarie: San Donato Milanese (MI) - Via Emilia, 1; San Donato Milanese (MI) - Piazza Vanoni, 1.

Fatti di rilievo avvenuti dopo la chiusura dell'esercizio

I fatti di rilievo avvenuti dopo la chiusura dell'esercizio sono indicati nel commento all'andamento operativo dei settori di attività.

[1] Ai fini della redazione del bilancio di Eni SpA la partecipazione in Saipem è rilevata secondo il criterio del costo e sia al 31 dicembre 2015 sia alla data della perdita del controllo presentava un valore di iscrizione inferiore rispetto al valore di mercato.

GLOSSARIO

Il glossario dei termini delle attività operative è consultabile sul sito Internet di Eni all'indirizzo eni.com. Di seguito sono elencati quelli di uso più ricorrente.

- | **Barile** Unità di volume corrispondente a 159 litri. Un barile di greggio corrisponde a circa 0,137 tonnellate.
- | **Boe** (Barrel of Oil Equivalent) Viene usato come unità di misura unificata di petrolio e gas naturale, quest'ultimo viene convertito da metro cubo in barile di olio equivalente utilizzando il coefficiente moltiplicatore di 0,00647.
- | **Conversione** Processi di raffineria che permettono la trasformazione di frazioni pesanti in frazioni più leggere. Appartengono a tali processi il cracking, il visbreaking, il coking, la gassificazione dei residui di raffineria, ecc. Il rapporto fra la capacità di trattamento complessiva di questi impianti e quella di impianti di frazionamento primario del greggio, esprime il "grado di conversione della raffineria"; più esso è elevato, più la raffineria è flessibile ed offre maggiori prospettive di redditività.
- | **Elastomeri (o Gomme)** Polimeri, naturali o sintetici, che, a differenza delle materie plastiche, se sottoposti a deformazione, una volta cessata la sollecitazione, riacquistano, entro certi limiti, la forma iniziale. Tra gli elastomeri sintetici, i più importanti sono il polibutadiene (BR), le gomme stirene-butadiene (SBR), le gomme etilene-propilene (EPR), le gomme termoplastiche (TPR), le gomme nitriliche (NBR).
- | **Emissioni di NO_x** (ossidi di azoto) Emissioni dirette totali di ossidi di azoto dovute ai processi di combustione con aria. Sono incluse le emissioni di NO_x da attività di flaring, da processi di recupero dello zolfo, da rigenerazione FCC, ecc. Sono comprese le emissioni di NO ed NO₂, mentre sono escluse le emissioni di N₂O.
- | **Emissioni di SO_x** (ossidi di zolfo) Emissioni dirette totali di ossidi di zolfo, comprensive delle emissioni di SO₂ ed SO₃. Le principali sorgenti sono gli impianti di combustione, i motori diesel (compresi quelli marini), la combustione in torcia, il gas flaring (se il gas contiene H₂S), i processi di recupero dello zolfo, la rigenerazione FCC.
- | **Extrarete** Insieme delle attività di commercializzazione di prodotti petroliferi sul mercato nazionale finalizzate alla vendita a grossisti/rivenditori (soprattutto gasolio), a pubbliche amministrazioni e a consumatori, quali industrie, centrali termoelettriche (olio combustibile), compagnie aeree (jet fuel), trasportatori, condomini e privati. Sono escluse le vendite effettuate tramite la rete di distribuzione dei carburanti, i bunkeraggi marittimi, le vendite a società petrolifere e petrolchimiche, agli importatori e agli organismi internazionali.
- | **Green House Gases (GHG)** Gas presenti in atmosfera che, trasparenti alla radiazione solare in entrata sulla terra, riescono a trattenere, in maniera consistente, la radiazione infrarossa emessa dalla superficie terrestre, dall'atmosfera e dalle nuvole. I sei principali gas serra contemplati dal protocollo di Kyoto sono anidride carbonica (CO₂), metano (CH₄), protossido di azoto (N₂O), idrofluorocarburi (HFC), perfluorocarburi (PFC) e esafluoruro di zolfo (SF₆). I GHG assorbono ed emettono a specifiche lunghezze d'onda nello spettro della radiazione infrarossa. Questa loro proprietà causa il fenomeno noto come effetto serra, causa del surriscaldamento del pianeta.
- | **GNL** Gas naturale liquefatto, ottenuto a pressione atmosferica con il raffreddamento del gas naturale a -160 °C. Il gas viene liquefatto per facilitarne il trasporto dai luoghi di estrazione a quelli di trasformazione e consumo. Una tonnellata di GNL corrisponde a 1.400 metri cubi di gas.
- | **GPL** Gas di petrolio liquefatto, miscela di frazioni leggere di petrolio, gassosa a pressione atmosferica e facilmente liquefatta a temperatura ambiente attraverso una limitata compressione.
- | **NGL** Idrocarburi liquidi o liquefatti recuperati dal gas naturale in apparecchiature di separazione o impianti di trattamento del gas. Fanno parte dei gas liquidi naturali, propano, normal butano e isobutano, isopentano e pentani plus, talvolta definiti come "gasolina naturale" (natural gasoline) o condensati di impianto.
- | **Oil spill** Sversamento di petrolio o derivato petrolifero da raffineria o di rifiuto petrolifero occorso durante la normale attività operativa (da incidente) o dovuto ad azioni che ostacolano l'attività operativa della business unit o ad atti eversivi di gruppi organizzati (da atti di sabotaggio e terrorismo).
- | **Olefine (o Alcheni)** Serie di idrocarburi con particolare reattività chimica utilizzati per questo come materie prime nella sintesi di intermedi e polimeri.
- | **Over/under lifting** Gli accordi stipulati tra i partner regolano i diritti di ciascuno a ritirare pro-quota la produzione disponibile nel periodo. Il ritiro di una quantità superiore o inferiore rispetto alla quota di diritto determina una situazione momentanea di over/under lifting.
- | **Potenziale minerario (volumi di idrocarburi potenzialmente recuperabili)** Stima di volumi di idrocarburi recuperabili ma non definibili come riserve per assenza di requisiti di commerciabilità, o perché economicamente subordinati a sviluppo di nuove tecnologie, o perché riferiti ad accumuli non ancora perforati, o dove la valutazione degli accumuli scoperti è ancora a uno stadio iniziale.
- | **Pozzi di infilling (Infittimento)** Pozzi realizzati su di un'area in produzione per migliorare il recupero degli idrocarburi del giacimento e per mantenere/aumentare i livelli di produzione.
- | **Production Sharing Agreement (PSA)** Tipologia contrattuale vigente nei Paesi produttori dell'area non OCSE caratterizzata dall'instestazione del titolo minerario in capo alla società nazionale dello Stato concedente, alla quale viene di norma conferita l'esclusiva dell'attività di ricerca e produzione idrocarburi, con facoltà di istituire rapporti contrattuali con altre società (estere o locali). Con il contratto, il Committente (la società nazionale) affida al Contrattista (la società terza) il compito di eseguire i lavori di esplorazione e produzione con l'apporto di tecnologie e mezzi finanziari. Sotto il profilo economico il contratto prevede che il rischio esplorativo sia a carico del Contrattista e che la pro-

duzione venga suddivisa in due parti: una (Cost Oil) destinata al recupero dei costi del Contrattista; l'altra (Profit Oil) suddivisa a titolo di profitto tra il Committente e il Contrattista secondo schemi di ripartizione variabili. Sulla base di questa configurazione di principio, la contrattualistica specifica può assumere caratteristiche diverse a seconda dei Paesi.

- | **Recupero assistito** Tecniche utilizzate per aumentare o prolungare la produttività dei giacimenti.
- | **Riserve** Sono le quantità di olio e di gas stimate economicamente producibili, ad una certa data, attraverso l'applicazione di progetti di sviluppo in accumuli noti. In aggiunta le licenze, i permessi, gli impianti, le strutture di trasporto degli idrocarburi ed il finanziamento del progetto, devono esistere, oppure ci deve essere la ragionevole aspettativa che saranno disponibili in un tempo ragionevole. Le riserve si distinguono in: (i) riserve sviluppate: quantità di idrocarburi che si stima di poter recuperare tramite pozzi, facility e metodi operativi esistenti; (ii) riserve non sviluppate: quantità di idrocarburi che si prevede di recuperare a seguito di nuove perforazioni, facility e metodi operativi.
- | **Riserve certe** Rappresentano le quantità stimate di olio e gas che, sulla base dei dati geologici e di ingegneria di giacimento disponibili, sono stimate con ragionevole certezza economicamente producibili da giacimenti noti alle condizioni tecniche, contrattuali, economiche e operative esistenti al momento della stima. Ragionevole certezza significa che esiste un "alto grado di

confidenza che le quantità verranno recuperate" cioè che è molto più probabile che lo siano piuttosto che non lo siano. Il progetto di sviluppo deve essere iniziato oppure l'operatore deve essere ragionevolmente certo (chiara volontà manageriale) che inizierà entro un tempo ragionevole.

- | **Ship-or-pay** Clausola dei contratti di trasporto del gas naturale, in base alla quale il committente è obbligato a pagare il corrispettivo per i propri impegni di trasporto anche quando il gas non viene trasportato.
- | **Take-or-pay** Clausola dei contratti di acquisto del gas naturale, in base alla quale l'acquirente è obbligato a pagare al prezzo contrattuale, o a una frazione di questo, la quantità minima di gas prevista dal contratto, anche se non ritirata, avendo la facoltà di prelevare negli anni contrattuali successivi il gas pagato ma non ritirato per un prezzo che tiene conto della frazione di prezzo contrattuale già corrisposto.
- | **Upstream/downstream** Il termine upstream riguarda le attività di esplorazione e produzione di idrocarburi. Il termine downstream riguarda le attività inerenti il settore petrolifero che si collocano a valle della esplorazione e produzione.
- | **Vita media residua delle riserve** Rapporto tra le riserve certe di fine anno e la produzione dell'anno.
- | **Work-over** Operazione di intervento su un pozzo per eseguire consistenti manutenzioni e sostituzioni delle attrezzature di fondo che convogliano i fluidi di giacimento in superficie.

Abbreviazioni

/a	anno
bbi	barili
bbi/g	barili/giorno
boe	barili di petrolio equivalente
boe/g	barili di petrolio equivalente/giorno
/g	giorno
GNL	Gas Naturale Liquefatto
GPL	Gas di Petrolio Liquefatto
GWh	Gigawattora
km	chilometri
mc	metri cubi

mgl	migliaia
mln	miliardi
mln	milioni
n.	numero
NGL	Natural Gas Liquids
PCA	Production Concession Agreement
ppm	parti per milione
PSA	Production Sharing Agreement
tep	tonnellate di petrolio equivalente
ton	tonnellate
TWh	Terawattora

BILANCIO CONSOLIDATO
2017



STATO PATRIMONIALE

(€ milioni)	Note	31.12.2017		31.12.2016	
		Totale	di cui verso parti correlate	Totale	di cui verso parti correlate
ATTIVITÀ					
Attività correnti					
Disponibilità liquide ed equivalenti	(8)	7.363		5.674	
Attività finanziarie destinate al trading	(9)	6.012		6.166	
Attività finanziarie disponibili per la vendita	(10)	207		238	
Crediti commerciali e altri crediti	(11)	15.737	907	17.593	1.100
Rimanenze	(12)	4.621		4.637	
Attività per imposte sul reddito correnti	(13)	191		383	
Attività per altre imposte correnti	(14)	729		689	
Altre attività correnti	(15) (34)	1.573	30	2.591	57
		36.433		37.971	
Attività non correnti					
Immobili, impianti e macchinari	(16)	63.158		70.793	
Rimanenze immobilizzate-scorte d'obbligo	(17)	1.283		1.184	
Attività immateriali	(18)	2.925		3.269	
Partecipazioni valutate con il metodo del patrimonio netto	(20)	3.511		4.040	
Altre partecipazioni	(20)	219		276	
Altre attività finanziarie	(21)	1.675	1.214	1.860	1.349
Attività per imposte anticipate	(22)	4.078		3.790	
Altre attività non correnti	(23) (34)	1.323	46	1.348	13
		78.172		86.560	
Attività destinate alla vendita	(35)	323		14	
TOTALE ATTIVITÀ		114.928		124.545	
PASSIVITÀ E PATRIMONIO NETTO					
Passività correnti					
Passività finanziarie a breve termine	(24)	2.242	164	3.396	191
Quote a breve di passività finanziarie a lungo termine	(29)	2.286		3.279	
Debiti commerciali e altri debiti	(25)	16.748	2.808	16.703	2.289
Passività per imposte sul reddito correnti	(26)	472		426	
Passività per altre imposte correnti	(27)	1.472		1.293	
Altre passività correnti	(28) (34)	1.515	60	2.599	88
		24.735		27.696	
Passività non correnti					
Passività finanziarie a lungo termine	(29)	20.179		20.564	
Fondi per rischi e oneri	(30)	13.447		13.896	
Fondi per benefici ai dipendenti	(31)	1.022		868	
Passività per imposte differite	(32)	5.900		6.667	
Altre passività non correnti	(33) (34)	1.479	23	1.768	23
		42.027		43.763	
Passività direttamente associabili ad attività destinate alla vendita	(35)	87			
TOTALE PASSIVITÀ		66.849		71.459	
PATRIMONIO NETTO	(36)				
Interessenze di terzi		49		49	
Patrimonio netto di Eni:					
Capitale sociale		4.005		4.005	
Riserve cash flow hedge al netto dell'effetto fiscale		183		189	
Altre riserve		42.490		52.329	
Azioni proprie		(581)		(581)	
Acconto sul dividendo		(1.441)		(1.441)	
Utile (perdita) dell'esercizio		3.374		(1.464)	
Totale patrimonio netto di Eni		48.030		53.037	
TOTALE PATRIMONIO NETTO		48.079		53.086	
TOTALE PASSIVITÀ E PATRIMONIO NETTO		114.928		124.545	

CONTO ECONOMICO

(€ milioni)	Note	2017		2016		2015	
		Totale	di cui verso parti correlate	Totale	di cui verso parti correlate	Totale	di cui verso parti correlate
RICAVI	(39)						
Ricavi della gestione caratteristica		66.919	1.567	55.762	1.238	72.286	1.342
Altri ricavi e proventi		4.058	41	931	74	1.252	69
Totale ricavi		70.977		56.693		73.538	
COSTI	(40)						
Acquisti, prestazioni di servizi e costi diversi		(52.461)	(9.164)	(44.124)	(8.212)	(56.848)	(6.882)
Costo lavoro		(2.951)	(34)	(2.994)	(24)	(3.119)	(55)
Altri proventi (oneri) operativi		(32)	331	16	247	(485)	96
Ammortamenti		(7.483)		(7.559)		(8.940)	
Riprese di valore (svalutazioni) nette		225		475		(6.534)	
Radiazioni		(263)		(350)		(688)	
UTILE (PERDITA) OPERATIVO		8.012		2.157		(3.076)	
PROVENTI (ONERI) FINANZIARI	(41)						
Proventi finanziari		3.924	191	5.850	157	8.635	83
Oneri finanziari		(5.886)	(4)	(6.232)	(145)	(10.104)	(50)
Proventi (oneri) netti su attività finanziarie destinate al trading		(111)		(21)		3	
Strumenti finanziari derivati		837		(482)	27	160	
		(1.236)		(885)		(1.306)	
PROVENTI (ONERI) SU PARTECIPAZIONI	(42)						
Effetto valutazione con il metodo del patrimonio netto		(267)		(326)		(471)	
Altri proventi (oneri) su partecipazioni		335		(54)		576	
		68		(380)		105	
UTILE (PERDITA) ANTE IMPOSTE		6.844		892		(4.277)	
Imposte sul reddito	(43)	(3.467)		(1.936)		(3.122)	
Utile (perdita) dell'esercizio - Continuing operations		3.377		(1.044)		(7.399)	
Utile (perdita) dell'esercizio - Discontinued operations				(413)		(1.974)	142
UTILE (PERDITA) DELL'ESERCIZIO		3.377		(1.457)		(9.373)	
Di competenza Eni:							
- continuing operations		3.374		(1.051)		(7.952)	
- discontinued operations				(413)		(826)	
		3.374		(1.464)		(8.778)	
Interessenze di terzi:	(36)						
- continuing operations		3		7		553	
- discontinued operations						(1.148)	
		3		7		(595)	
Utile (perdita) per azione sull'utile (perdita) dell'esercizio di competenza degli azionisti Eni (ammontari in € per azione)	(44)						
- semplice		0,94		(0,41)		(2,44)	
- diluito		0,94		(0,41)		(2,44)	
Utile (perdita) per azione sull'utile (perdita) dell'esercizio di competenza degli azionisti Eni - Continuing operations (ammontari in € per azione)	(44)						
- semplice		0,94		(0,29)		(2,21)	
- diluito		0,94		(0,29)		(2,21)	

PROSPETTO DELL'UTILE (PERDITA) COMPLESSIVO

(€ milioni)	Note	2017	2016	2015
Utile (perdita) dell'esercizio		3.377	(1.457)	(9.373)
Altre componenti dell'utile (perdita) complessivo:				
<i>Componenti non riclassificabili a conto economico</i>				
Rivalutazione di piani a benefici definiti per i dipendenti	(36)	(33)	16	36
Effetto fiscale	(36)	29	(35)	(21)
		(4)	(19)	15
<i>Componenti riclassificabili a conto economico:</i>				
Differenze di cambio da conversione dei bilanci in moneta diversa dall'euro		(5.573)	1.198	4.837
Variazione fair value strumenti finanziari disponibili per la vendita	(36)	(5)	(4)	(4)
Variazione fair value strumenti finanziari derivati di copertura cash flow hedge	(36)	(6)	883	(256)
Quota di pertinenza delle "altre componenti dell'utile (perdita) complessivo" delle partecipazioni valutate con il metodo del patrimonio netto	(36)	69	32	(9)
Effetto fiscale	(36)	1	(220)	66
		(5.514)	1.889	4.634
Totale altre componenti dell'utile (perdita) complessivo		(5.518)	1.870	4.649
Totale utile (perdita) complessivo dell'esercizio		(2.141)	413	(4.724)
Di competenza Eni:				
- continuing operations		(2.144)	819	(3.416)
- discontinued operations			(413)	(779)
		(2.144)	406	(4.195)
Interessenze di terzi:				
- continuing operations		3	7	554
- discontinued operations				(1.083)
		3	7	(529)

PROSPETTO DELLE VARIAZIONI NELLE VOCI DEL PATRIMONIO NETTO

		Patrimonio netto di Eni														
(€ milioni)	Note	Capitale sociale	Riserva legale	Riserva per acquisto azioni proprie	Riserva fair value strumenti finanziari derivati cash flow hedge al netto dell'effetto fiscale	Riserva fair value strumenti finanziari disponibili per la vendita al netto dell'effetto fiscale	Riserva per piani a benefici definiti per i dipendenti al netto dell'effetto fiscale	Altre riserve	Riserva per differenze cambio da conversione	Azioni proprie	Utili relativi a esercizi precedenti	Acconto sul dividendo	Utile (perdita) dell'esercizio	Totale	Interessenze di terzi	Totale patrimonio netto
Saldi al 31 dicembre 2016	(36)	4.005	959	581	189	4	(112)	211	10.319	(581)	40.367	(1.441)	(1.464)	53.037	49	53.086
Utile dell'esercizio													3.374	3.374	3	3.377
Altre componenti dell'utile complessivo																
Componenti non riclassificabili a conto economico																
Rivalutazioni di piani a benefici definiti per i dipendenti al netto dell'effetto fiscale	(36)						(4)							(4)		(4)
							(4)							(4)		(4)
Componenti riclassificabili a conto economico																
Differenze cambio da conversione dei bilanci in moneta diversa dall'euro	(36)							2	(5.575)					(5.573)		(5.573)
Variazione fair value altri strumenti finanziari disponibili per la vendita al netto dell'effetto fiscale	(36)						(4)							(4)		(4)
Variazione fair value strumenti finanziari derivati cash flow hedge al netto dell'effetto fiscale	(36)				(6)									(6)		(6)
Quota di pertinenza delle "Altre componenti dell'utile complessivo" delle partecipazioni valutate con il metodo del patrimonio netto	(36)							69						69		69
					(6)	(4)	2	69	(5.575)					(5.514)		(5.514)
Utile (perdita) complessivo dell'esercizio					(6)	(4)	(2)	69	(5.575)				3.374	(2.144)	3	(2.141)
Operazioni con gli azionisti																
Attribuzione del dividendo di Eni SpA (€0,40 per azione a saldo dell'acconto 2016 di €0,40 per azione)	(36)											1.441	(2.881)	(1.440)		(1.440)
Acconto sul dividendo (€0,40 per azione)	(36)											(1.441)		(1.441)		(1.441)
Attribuzione del dividendo di altre società															(3)	(3)
Destinazione perdita residua 2016											(4.345)		4.345			
											(4.345)		1.464	(2.881)	(3)	(2.884)
Altri movimenti di patrimonio netto																
Altre variazioni									74		(56)			18		18
									74		(56)			18		18
Saldi al 31 dicembre 2017	(36)	4.005	959	581	183		(114)	280	4.818	(581)	35.966	(1.441)	3.374	48.030	49	48.079

segue PROSPETTO DELLE VARIAZIONI NELLE VOCI DEL PATRIMONIO NETTO

	Note	Patrimonio netto di Eni													Interessenze di terzi	Totale patrimonio netto	
		Capitale sociale	Riserva legale	Riserva per acquisto azioni proprie	Riserva fair value strumenti finanziari derivati cash flow hedge al netto dell'effetto fiscale	Riserva fair value strumenti finanziari disponibili per la vendita al netto dell'effetto fiscale	Riserva per piani a benefici definiti per i dipendenti al netto dell'effetto fiscale	Altre riserve	Riserva per differenze cambio da conversione	Azioni proprie	Utili relativi a esercizi precedenti	Acconto sul dividendo	Utile (perdita) dell'esercizio	Altre componenti dell'utile (perdita) complessivo relative alle discontinued operations			Totale
Saldi al 31 dicembre 2015	(36)	4.005	959	581	(474)	8	(101)	180	9.129	(581)	51.985	(1.440)	(8.778)	20	55.493	1.916	57.409
Utile (perdita) dell'esercizio													(1.464)	(1.464)		7	(1.457)
Altre componenti dell'utile (perdita) complessivo																	
Componenti non riclassificabili a conto economico																	
Rivalutazioni di piani a benefici definiti per i dipendenti al netto dell'effetto fiscale	(36)						(19)							(19)			(19)
							(19)							(19)			(19)
Componenti riclassificabili a conto economico																	
Differenze cambio da conversione dei bilanci in moneta diversa dall'euro	(36)						8	1.190						1.198			1.198
Variazione fair value altri strumenti finanziari disponibili per la vendita al netto dell'effetto fiscale	(36)					(4)								(4)			(4)
Variazione fair value strumenti finanziari derivati cash flow hedge al netto dell'effetto fiscale	(36)				663									663			663
Quota di pertinenza delle "Altre componenti dell'utile (perdita) complessivo" delle partecipazioni valutate con il metodo del patrimonio netto	(36)						32							32			32
					663	(4)	8	32	1.190					1.889			1.889
Utile (perdita) complessivo dell'esercizio					663	(4)	(11)	32	1.190				(1.464)	406		7	413
Operazioni con gli azionisti																	
Attribuzione del dividendo di Eni SpA (€0,40 per azione a saldo dell'acconto 2015 di €0,40 per azione)	(36)									(1.028)	1.440	(1.852)		(1.440)			(1.440)
Acconto sul dividendo (€0,40 per azione)	(36)										(1.441)			(1.441)			(1.441)
Attribuzione del dividendo di altre società																(4)	(4)
Destinazione perdita residua 2015										(10.630)		10.630					
										(11.658)	(1)	8.778		(2.881)		(4)	(2.885)
Altri movimenti di patrimonio netto																	
Esclusione dall'area di consolidamento del gruppo Saipem per cessione del controllo																(1.872)	(1.872)
Rigiro effetti relativi alle discontinued operations										(8)			(20)	(28)			(28)
Altre variazioni							(1)			48				47	2		49
							(1)			40				(20)	19	(1.870)	(1.851)
Saldi al 31 dicembre 2016	(36)	4.005	959	581	189	4	(112)	211	10.319	(581)	40.367	(1.441)	(1.464)	53.037	49	53.086	

segue **PROSPETTO DELLE VARIAZIONI NELLE VOCI DEL PATRIMONIO NETTO**

	Patrimonio netto di Eni													Interessenze di terzi	Totale patrimonio netto			
	Capitale sociale	Riserva legale	Riserva per acquisto azioni proprie	Riserva fair value strumenti finanziari derivati cash flow hedge al netto dell'effetto fiscale	Riserva fair value strumenti finanziari disponibili per la vendita al netto dell'effetto fiscale	Riserva per piani a benefici definiti per i dipendenti al netto dell'effetto fiscale	Altre riserve	Riserva per differenze cambio da conversione	Azioni proprie	Utili relativi a esercizi precedenti	Acconto sul dividendo	Utile (perdita) dell'esercizio	Altre componenti dell'utile (perdita) complessivo relative alle discontinued operations			Totale		
(€ milioni)																		
Saldi al 31 dicembre 2014	4.005	959	6.201	(284)	11	(122)	207	4.439	(581)	49.068	(2.020)	1.303		63.186	2.455	65.641		
Perdita dell'esercizio												(8.778)		(8.778)	(595)	(9.373)		
Altre componenti della perdita complessiva																		
Componenti non riclassificabili a conto economico																		
Rivalutazioni di piani a benefici definiti per i dipendenti al netto dell'effetto fiscale							14							14	1	15		
Riclassifica delle altre componenti della perdita complessiva relative alle discontinued operations							8						(8)					
							22						(8)	14	1	15		
Componenti riclassificabili a conto economico																		
Differenze cambio da conversione dei bilanci in moneta diversa dall'euro							(1)	4.722		54				4.775	62	4.837		
Variazione fair value altri strumenti finanziari disponibili per la vendita al netto dell'effetto fiscale					(3)									(3)		(3)		
Variazione fair value strumenti finanziari derivati cash flow hedge al netto dell'effetto fiscale				(194)										(194)	3	(191)		
Quota di pertinenza delle "Altre componenti della perdita complessiva" delle partecipazioni valutate con il metodo del patrimonio netto							(9)							(9)		(9)		
Riclassifica delle altre componenti dell'utile complessivo relative alle discontinued operations				4				(32)					28					
				(190)	(3)	(1)	(9)	4.690		54			28	4.569	65	4.634		
Utile (perdita) complessivo dell'esercizio				(190)	(3)	21	(9)	4.690		54		(8.778)	20	(4.195)	(529)	(4.724)		
Operazioni con gli azionisti																		
Attribuzione del dividendo di Eni SpA (€0,56 per azione a saldo dell'acconto 2014 di €0,56 per azione)											2.020	(4.037)		(2.017)		(2.017)		
Acconto sul dividendo (€0,40 per azione)											(1.440)			(1.440)		(1.440)		
Attribuzione del dividendo di altre società															(21)	(21)		
Destinazione perdita residua 2014										(2.734)		2.734						
Versamenti e rimborsi da/a azionisti terzi															1	1		
										(2.734)	580	(1.303)		(3.457)	(20)	(3.477)		
Altri movimenti di patrimonio netto																		
Eliminazione di utili infragruppo tra società con diversa interessenza di Gruppo										(28)				(28)	28			
Esclusione dall'area di consolidamento di società non significative e variazione interessenze di terzi										(7)				(7)	(10)	(17)		
Riclassifica riserve per acquisto di azioni proprie			(5.620)							5.620								
Altre variazioni							(18)			12				(6)	(8)	(14)		
			(5.620)				(18)			5.597				(41)	10	(31)		
Saldi al 31 dicembre 2015	4.005	959	581	(474)	8	(101)	180	9.129	(581)	51.985	(1.440)	(8.778)	20	55.493	1.916	57.409		

RENDICONTO FINANZIARIO

(€ milioni)	Note	2017	2016	2015
Utile (perdita) dell'esercizio - Continuing operations		3.377	(1.044)	(7.399)
Rettifiche per ricondurre l'utile (perdita) netto al flusso di cassa da attività operativa:				
Ammortamenti	(40)	7.483	7.559	8.940
Svalutazioni (riprese di valore) nette	(40)	(225)	(475)	6.534
Radiazioni	(40)	263	350	688
Effetto valutazione con il metodo del patrimonio netto	(42)	267	326	471
Plusvalenze nette su cessioni di attività		(3.446)	(48)	(577)
Dividendi	(42)	(205)	(143)	(402)
Interessi attivi		(283)	(209)	(164)
Interessi passivi		671	645	659
Imposte sul reddito	(43)	3.467	1.936	3.122
Altre variazioni		894	(9)	586
Variazioni del capitale di esercizio:				
- rimanenze		(346)	(273)	1.638
- crediti commerciali		657	1.286	4.944
- debiti commerciali		284	1.495	(2.342)
- fondi per rischi e oneri		96	(1.043)	43
- altre attività e passività		749	647	498
Flusso di cassa del capitale di esercizio		1.440	2.112	4.781
Variazione fondo per benefici ai dipendenti		38	22	(3)
Dividendi incassati		291	212	545
Interessi incassati		104	160	81
Interessi pagati		(582)	(780)	(692)
Imposte sul reddito pagate al netto dei crediti d'imposta rimborsati		(3.437)	(2.941)	(4.295)
Flusso di cassa netto da attività operativa - Continuing operations		10.117	7.673	12.875
Flusso di cassa netto da attività operativa - Discontinued operations				(1.226)
Flusso di cassa netto da attività operativa		10.117	7.673	11.649
- di cui verso parti correlate	(47)	(2.843)	(3.749)	(3.966)
Investimenti:				
- attività materiali	(16)	(8.490)	(9.067)	(11.177)
- attività immateriali	(18)	(191)	(113)	(125)
- partecipazioni	(20)	(510)	(1.164)	(228)
- titoli		(316)	(1.336)	(201)
- crediti finanziari		(657)	(1.208)	(1.103)
- variazione debiti relativi all'attività di investimento e imputazione di ammortamenti all'attivo patrimoniale		152	(8)	(1.058)
Flusso di cassa degli investimenti		(10.012)	(12.896)	(13.892)
Disinvestimenti:				
- attività materiali		2.745	19	427
- attività immateriali		2		32
- imprese consolidate e rami d'azienda al netto delle disponibilità liquide ed equivalenti cedute	(37)	2.662	(362)	73
- imposte pagate sulle dismissioni		(436)		
- partecipazioni		482	508	1.726
- titoli		224	20	18
- crediti finanziari		999	8.063	533
- variazione crediti relativi all'attività di disinvestimento		(434)	205	160
Flusso di cassa dei disinvestimenti		6.244	8.453	2.969
Flusso di cassa netto da attività di investimento		(3.768)	(4.443)	(10.923)
- di cui verso parti correlate	(47)	(3.115)	3.752	(1.583)

segue RENDICONTO FINANZIARIO

(€ milioni)	Note	2017	2016	2015
Assunzione di debiti finanziari non correnti	(29)	1.842	4.202	3.376
Rimborsi di debiti finanziari non correnti	(29)	(2.973)	(2.323)	(4.466)
Incremento (decremento) di debiti finanziari correnti	(24)	(581)	(2.645)	3.216
		(1.712)	(766)	2.126
Apporti netti di capitale proprio da terzi				1
Dividendi pagati ad azionisti Eni		(2.880)	(2.881)	(3.457)
Dividendi pagati ad altri azionisti		(3)	(4)	(21)
Flusso di cassa netto da attività di finanziamento		(4.595)	(3.651)	(1.351)
- di cui verso parti correlate	(47)	(16)	(192)	13
Effetto della variazione dell'area di consolidamento (inserimento/esclusione di imprese divenute rilevanti/irrilevanti)		7	(5)	(13)
Effetto delle disponibilità liquide ed equivalenti delle discontinued operations			889	(889)
Effetto delle differenze di cambio da conversione e altre variazioni sulle disponibilità liquide ed equivalenti		(72)	2	122
Flusso di cassa netto dell'esercizio		1.689	465	(1.405)
Disponibilità liquide ed equivalenti a inizio esercizio (escluse discontinued operations)	(8)	5.674	5.209	6.614
Disponibilità liquide ed equivalenti a fine esercizio (escluse discontinued operations)	(8)	7.363	5.674	5.209

NOTE AL BILANCIO CONSOLIDATO

1 | Criteri di redazione

Il bilancio consolidato è redatto secondo gli International Financial Reporting Standards (nel seguito "IFRS" o "principi contabili internazionali")¹ emanati dall'International Accounting Standards Board (IASB) e adottati dalla Commissione Europea secondo la procedura di cui all'art. 6 del Regolamento (CE) n. 1606/2002 del Parlamento Europeo e del Consiglio del 19 luglio 2002 e ai sensi dell'art. 9 del D.Lgs. 38/05². Con riferimento alle attività di esplorazione e produzione di idrocarburi sono adottati i criteri applicati a livello internazionale avendo riguardo alle disposizioni IFRS applicabili.

Il bilancio consolidato è redatto applicando il metodo del costo storico, tenuto conto ove appropriato delle rettifiche di valore, con l'eccezione delle voci di bilancio che secondo gli IFRS devono essere valutate al fair value, come indicato nei criteri di valutazione.

Il bilancio consolidato al 31 dicembre 2017, approvato dal Consiglio di Amministrazione di Eni nella riunione del 15 marzo 2018, è sottoposto alla revisione contabile da parte della EY SpA (anche Ernst & Young SpA). La EY SpA, in quanto revisore principale, è interamente responsabile per la revisione del bilancio consolidato del Gruppo; nei limitati casi in cui intervengano altri revisori si assume la responsabilità del lavoro svolto da questi ultimi.

I valori delle voci di bilancio e delle relative note illustrative, tenuto conto della loro rilevanza, sono espressi in milioni di euro.

2 | Principi di consolidamento

IMPRESE CONTROLLATE

Il bilancio consolidato comprende il bilancio di Eni SpA e delle imprese controllate, direttamente o indirettamente, da Eni SpA.

Un investitore controlla un'impresa partecipata quando è esposto, o ha diritto a partecipare alla variabilità dei ritorni economici dell'impresa ed è in grado di influenzare tali ritorni attraverso l'esercizio del proprio potere decisionale sulla stessa. Il potere decisionale esiste in presenza di diritti che conferiscono alla controllante l'effettiva capacità di dirigere le attività rilevanti della partecipata, ossia le attività maggiormente in grado di incidere sui ritorni economici della partecipata stessa.

Nel caso di imprese che svolgono il ruolo di operatore unico nella gestione di contratti petroliferi per conto delle società partecipanti all'iniziativa mineraria, l'attività è finanziata pro-quota, sulla base di budget approvati, dalle società partecipanti al contratto petrolifero cui sono periodicamente presentati i rendiconti degli esborsi e degli incassi derivanti dalla gestione del contratto. I costi e i ricavi, nonché i dati operativi (produzioni, riserve, ecc.) dell'iniziativa mineraria sono

percipi rilevati pro-quota direttamente nel bilancio delle società partecipanti a cui fanno carico, inoltre, le relative obbligazioni derivanti dall'iniziativa mineraria. L'esclusione dal consolidamento di alcune società controllate, non significative né singolarmente né complessivamente, non ha comportato effetti rilevanti³ ai fini della corretta rappresentazione della situazione patrimoniale, economica e finanziaria del Gruppo⁴.

I valori delle imprese controllate sono inclusi nel bilancio consolidato a partire dalla data in cui se ne assume il controllo e fino alla data in cui tale controllo cessa di esistere. Le attività e le passività, gli oneri e i proventi delle imprese consolidate sono rilevati con il cd. metodo dell'integrazione globale e pertanto sono assunti integralmente nel bilancio consolidato; il valore contabile delle partecipazioni è eliminato a fronte della corrispondente frazione di patrimonio netto delle imprese partecipate. Le quote del patrimonio netto e dell'utile di competenza delle interessenze di terzi sono iscritte in apposite voci del patrimonio netto e del conto economico.

In presenza di quote di partecipazione acquisite successivamente all'assunzione del controllo (acquisto di interessenze di terzi), l'eventuale differenza tra il costo di acquisto e la corrispondente frazione di patrimonio netto acquisita è rilevata nel patrimonio netto di competenza del Gruppo; analogamente, sono rilevati a patrimonio netto gli effetti derivanti dalla cessione di quote di minoranza senza perdita del controllo. Differentemente, la cessione di quote che comporta la perdita del controllo determina la rilevazione a conto economico: (i) dell'eventuale plusvalenza/minusvalenza calcolata come differenza tra il corrispettivo ricevuto e la corrispondente frazione di patrimonio netto consolidato ceduta; (ii) dell'effetto dell'allineamento al relativo fair value dell'eventuale partecipazione residua mantenuta; (iii) degli eventuali valori rilevati nelle altre componenti dell'utile complessivo relativi alla ex controllata per i quali sia previsto il rigiro a conto economico⁵. Il valore dell'eventuale partecipazione mantenuta, allineato al relativo fair value alla data di perdita del controllo, rappresenta il nuovo valore di iscrizione della partecipazione e pertanto il valore di riferimento per la successiva valutazione della partecipazione secondo i criteri di valutazione applicabili.

INTERESSENZE IN ACCORDI A CONTROLLO CONGIUNTO

Un accordo a controllo congiunto è un accordo del quale due o più parti detengono il controllo congiunto. Il controllo congiunto è la condivisione, su base contrattuale, del controllo di un accordo, che esiste unicamente quando per le decisioni relative alle attività rilevanti è richiesto il consenso unanime di tutte le parti che condividono il controllo.

Una joint venture è un accordo a controllo congiunto nel quale le parti che detengono il controllo congiunto vantano diritti sulle attività nette dell'accordo. Le partecipazioni in joint venture sono valutate con il metodo del patrimonio netto come indicato nel punto "Metodo del patrimonio netto".

Una joint operation è un accordo a controllo congiunto nel quale le parti che detengono il controllo congiunto vantano diritti sulle atti-

(1) Gli IFRS comprendono anche gli International Accounting Standards (IAS), tuttora in vigore, nonché i documenti interpretativi redatti dall'IFRS Interpretations Committee, precedentemente denominato International Financial Reporting Interpretations Committee (IFRIC) e ancor prima Standing Interpretations Committee (SIC).

(2) I principi contabili internazionali utilizzati ai fini della redazione del bilancio consolidato sono sostanzialmente coincidenti con quelli emanati dalla IASB in vigore per l'esercizio 2017, in quanto le attuali differenze tra gli IFRS omologati dalla Commissione Europea e quelli emessi dalla IASB riguardano fattispecie non presenti nella realtà del Gruppo.

(3) Secondo le disposizioni del Conceptual Framework for Financial Reporting, l'informazione è rilevante se la sua omissione o errata presentazione può influenzare le decisioni economiche degli utilizzatori prese sulla base del bilancio.

(4) Le partecipazioni in società controllate non consolidate con il metodo integrale sono valutate secondo i criteri indicati nel successivo punto "Metodo del patrimonio netto"; per maggiori informazioni si fa rinvio all'allegato "Partecipazioni di Eni SpA al 31 dicembre 2017".

(5) Al contrario, gli eventuali valori rilevati nelle altre componenti dell'utile complessivo relativi alla ex controllata, per i quali non è previsto il rigiro a conto economico, sono imputati in altra posta del patrimonio netto.

vità e obbligazioni per le passività (cd. enforceable rights and obligations) relative all'accordo; la verifica dell'esistenza di enforceable rights and obligations richiede l'esercizio di un giudizio complesso da parte della Direzione Aziendale ed è operata considerando le caratteristiche della struttura societaria, gli accordi tra le parti, nonché ogni altro fatto e circostanza che risulti rilevante ai fini della verifica. Nel bilancio consolidato è rilevata la quota di spettanza Eni delle attività/passività e dei ricavi/costi delle joint operation sulla base degli effettivi diritti e obbligazioni rivenienti dagli accordi contrattuali. Successivamente alla rilevazione iniziale, le attività/passività e i ricavi/costi afferenti alla joint operation sono valutati in conformità ai criteri di valutazione applicabili alla singola fattispecie. Le joint operation non rilevanti sono valutate secondo il metodo del patrimonio netto ovvero, quando non si producono effetti significativi sulla situazione patrimoniale, finanziaria e sul risultato economico, al costo rettificato per perdite di valore.

PARTECIPAZIONI IN IMPRESE COLLEGATE

Una collegata è un'impresa su cui Eni esercita un'influenza notevole, intesa come il potere di partecipare alla determinazione delle scelte finanziarie e gestionali della partecipata senza averne il controllo o il controllo congiunto.

Le partecipazioni in collegate sono valutate con il metodo del patrimonio netto come indicato nel punto "Metodo del patrimonio netto".

Le imprese consolidate, le imprese controllate non consolidate, le joint venture, le partecipazioni in joint operation e le imprese collegate sono distintamente indicate nell'allegato "Partecipazioni di Eni SpA al 31 dicembre 2017", che fa parte integrante delle presenti note. Nello stesso allegato è riportata anche la variazione dell'area di consolidamento verificatasi nell'esercizio.

I bilanci delle imprese consolidate sono oggetto di revisione contabile da parte di società di revisione che esaminano e attestano anche le informazioni richieste per la redazione del bilancio consolidato.

METODO DEL PATRIMONIO NETTO

Le partecipazioni in imprese controllate escluse dall'area di consolidamento, in joint venture e in imprese collegate sono valutate con il metodo del patrimonio netto⁶.

In applicazione del metodo del patrimonio netto, le partecipazioni sono inizialmente iscritte al costo di acquisto, allocando, analogamente a quanto previsto per le business combination, il costo sostenuto sulle attività/passività della partecipata; l'allocazione, operata in via provvisoria alla data di rilevazione iniziale, è rettificabile, con effetto retroattivo, entro i successivi dodici mesi per tener conto di nuove informazioni su fatti e circostanze esistenti alla data di rilevazione iniziale. Successivamente il valore di iscrizione è adeguato per tener conto: (i) della quota di pertinenza della partecipante dei risultati economici della partecipata realizzati dopo la data di acquisizione; e (ii) della quota di pertinenza della partecipante delle altre componenti dell'utile complessivo della partecipata. Le variazioni del patrimonio netto di una partecipata, diverse da quelle afferenti al risultato economico e alle altre componenti dell'utile complessivo,

sono rilevate a conto economico quando rappresentano nella sostanza gli effetti di una cessione di un interest nella partecipata. I dividendi distribuiti dalla partecipata sono rilevati a riduzione del valore di iscrizione della partecipazione. Ai fini dell'applicazione del metodo del patrimonio netto, si considerano le rettifiche previste per il processo di consolidamento (v. anche punto "Imprese controllate"). In presenza di obiettive evidenze di perdita di valore (v. anche punto "Attività finanziarie correnti"), la recuperabilità è verificata confrontando il valore di iscrizione con il relativo valore recuperabile determinato adottando i criteri indicati al punto successivo "Attività materiali". Le perdite derivanti dall'applicazione del metodo del patrimonio netto eccedenti il valore di iscrizione della partecipazione, rilevate nella voce di conto economico "Proventi (oneri) su partecipazioni", sono allocate sugli eventuali crediti finanziari concessi alla partecipata il cui rimborso non è pianificato o non è probabile nel prevedibile futuro (cd. long-term interest) e che rappresentano nella sostanza un ulteriore investimento nella società partecipata.

Quando non si producono effetti significativi sulla situazione patrimoniale, finanziaria e sul risultato economico, le imprese controllate escluse dall'area di consolidamento, le joint venture e le imprese collegate sono valutate al costo rettificato per perdite di valore. Quando vengono meno i motivi delle svalutazioni effettuate, le partecipazioni sono rivalutate nei limiti delle svalutazioni effettuate, con imputazione dell'effetto a conto economico alla voce "Altri proventi (oneri) su partecipazioni".

La cessione di quote di partecipazione che comporta la perdita del controllo congiunto o dell'influenza notevole sulla partecipata determina la rilevazione a conto economico: (i) dell'eventuale plusvalenza/minusvalenza calcolata come differenza tra il corrispettivo ricevuto e la corrispondente frazione del valore di iscrizione ceduta; (ii) dell'effetto dell'allineamento al relativo fair value dell'eventuale partecipazione residua mantenuta⁷; (iii) degli eventuali valori rilevati nelle altre componenti dell'utile complessivo relativi alla partecipata per i quali sia previsto il rigiro a conto economico⁸. Il valore dell'eventuale partecipazione mantenuta, allineato al relativo fair value alla data di perdita del controllo congiunto o dell'influenza notevole, rappresenta il nuovo valore di iscrizione e pertanto il valore di riferimento per la successiva valutazione secondo i criteri di valutazione applicabili.

La quota di pertinenza della partecipante di eventuali perdite della partecipata, eccedente il valore di iscrizione della partecipazione, è rilevata in un apposito fondo nella misura in cui la partecipante è impegnata ad adempiere a obbligazioni legali o implicite della partecipata, o comunque, a coprirne le perdite.

BUSINESS COMBINATION

Le operazioni di business combination sono rilevate secondo l'acquisition method. Il corrispettivo trasferito in una business combination è determinato alla data di assunzione del controllo ed è pari al fair value delle attività trasferite, delle passività sostenute, nonché degli eventuali strumenti di capitale emessi dall'acquirente. I costi direttamente attribuibili all'operazione sono rilevati a conto economico al momento del relativo sostenimento.

[6] Nel caso di assunzione di un collegamento (controllo congiunto) in fasi successive, la partecipazione è iscritta per l'importo corrispondente a quello derivante dall'applicazione del metodo del patrimonio netto come se lo stesso fosse stato applicato sin dall'origine; l'effetto della "rivalutazione" del valore di iscrizione delle quote di partecipazione detenute antecedentemente all'assunzione del collegamento (controllo congiunto) è rilevato a patrimonio netto.

[7] Se la partecipazione residua continua ad essere valutata con il metodo del patrimonio netto, la quota mantenuta non è adeguata al relativo fair value.

[8] Al contrario, gli eventuali valori rilevati nelle altre componenti dell'utile complessivo relativi alla ex joint venture o collegata, per i quali non è previsto il rigiro a conto economico, sono imputati in un'altra posta del patrimonio netto.

Alla data di acquisizione del controllo, il patrimonio netto delle imprese partecipate è determinato attribuendo ai singoli elementi dell'attivo e del passivo patrimoniale il loro fair value⁹, fatti salvi i casi in cui le disposizioni IFRS stabiliscano un differente criterio di valutazione. L'eventuale differenza residua rispetto al costo di acquisto, se positiva, è iscritta alla voce dell'attivo "Avviamento" (di seguito anche goodwill); se negativa, è rilevata a conto economico.

Nel caso di assunzione non totalitaria del controllo, la quota di patrimonio netto delle interessenze di terzi è determinata sulla base della quota di spettanza dei valori correnti attribuiti alle attività e passività alla data di assunzione del controllo, escluso l'eventuale goodwill a essi attribuibile (cd. partial goodwill method). In alternativa, è rilevato l'intero ammontare del goodwill generato dall'acquisizione considerando, pertanto, anche la quota attribuibile alle interessenze di terzi (cd. full goodwill method); in quest'ultimo caso le interessenze di terzi sono espresse al loro complessivo fair value, includendo pertanto anche il goodwill di loro competenza¹⁰. La scelta delle modalità di determinazione del goodwill (partial goodwill method o full goodwill method) è operata in maniera selettiva per ciascuna business combination.

Nel caso di assunzione del controllo in fasi successive, il costo di acquisto è determinato sommando il fair value della partecipazione precedentemente detenuta nell'acquisita e l'ammontare corrisposto per l'ulteriore quota partecipativa. La differenza tra il fair value della partecipazione precedentemente detenuta e il relativo valore di iscrizione è imputata a conto economico. Inoltre, in sede di assunzione del controllo, eventuali ammontari precedentemente rilevati nelle altre componenti dell'utile complessivo sono imputati a conto economico ovvero in un'altra posta del patrimonio netto, nel caso in cui non sia previsto il rigiro a conto economico.

Quando la determinazione dei valori delle attività e passività dell'acquisita è operata in via provvisoria nell'esercizio in cui la business combination è conclusa, i valori rilevati sono rettificati, con effetto retroattivo, non oltre i dodici mesi successivi alla data di acquisizione, per tener conto di nuove informazioni su fatti e circostanze esistenti alla data di acquisizione.

L'acquisizione di interessenze in una joint operation che rappresenta un business è rilevata, per gli aspetti applicabili, in modo analogo a quanto previsto per le business combination.

OPERAZIONI INFRAGRUPPO

Gli utili derivanti da operazioni tra le imprese consolidate e non ancora realizzati nei confronti di terzi sono eliminati così come sono eliminati i crediti, i debiti, i proventi, gli oneri, le garanzie, gli impegni e i rischi tra imprese consolidate. Gli utili non realizzati con società valutate secondo il metodo del patrimonio netto sono eliminati per la quota di competenza del Gruppo. In entrambi i casi, le perdite infragruppo non sono eliminate in quanto rappresentative di un effettivo minor valore del bene ceduto.

CONVERSIONE DEI BILANCI IN VALUTA DIVERSA DALL'EURO

I bilanci delle imprese partecipate operanti in valuta diversa dall'euro, che rappresenta la valuta funzionale del Gruppo, sono convertiti in euro applicando alle voci dell'attivo e del passivo patrimoniale i cambi correnti alla data di chiusura dell'esercizio, alle voci del patrimonio netto i cambi storici e alle voci del conto economico e del rendiconto finanziario i cambi medi dell'esercizio (fonte: Reuters - WMR).

Le differenze cambio da conversione dei bilanci delle imprese partecipate operanti in valuta diversa dall'euro, derivanti dall'applicazione di cambi diversi per le attività e le passività, per il patrimonio netto e per il conto economico, sono rilevate nella voce di patrimonio netto "Riserva per differenze cambio da conversione" per la parte di competenza del Gruppo¹¹. La riserva per differenze di cambio è rilevata a conto economico all'atto della dismissione integrale ovvero al momento della perdita del controllo, del controllo congiunto o dell'influenza notevole sulla partecipata. All'atto della dismissione parziale, senza perdita del controllo, la quota delle differenze di cambio afferente alla frazione di partecipazione ceduta è attribuita al patrimonio netto di competenza delle interessenze di terzi. In caso di dismissione parziale, senza perdita del controllo congiunto o dell'influenza notevole, la quota delle differenze cambio afferente alla frazione di partecipazione ceduta è imputata a conto economico. Il rimborso del capitale effettuato da una controllata operante in valuta diversa dall'euro, senza modifica dell'interessenza partecipativa detenuta, comporta l'imputazione a conto economico della corrispondente quota delle differenze di cambio.

I bilanci utilizzati per la conversione sono quelli espressi nella valuta funzionale che per le società che non adottano l'euro è prevalentemente il dollaro USA. I principali cambi utilizzati per operare la conversione dei bilanci in valuta diversa dall'euro sono di seguito indicati:

(ammontare di valuta per €1)	Cambi medi dell'esercizio 2017	Cambi al 31 dicembre 2017	Cambi medi dell'esercizio 2016	Cambi al 31 dicembre 2016	Cambi medi dell'esercizio 2015	Cambi al 31 dicembre 2015
Dollaro USA	1,13	1,20	1,11	1,05	1,11	1,09
Sterlina inglese	0,88	0,89	0,82	0,86	0,73	0,73
Corona norvegese	9,33	9,83	9,29	9,09	8,95	9,60
Dollaro australiano	1,47	1,53	1,49	1,46	1,48	1,49

[9] I criteri per la determinazione del fair value sono illustrati al punto "Valutazioni al fair value".

[10] L'adozione del partial o del full goodwill method rileva anche nel caso di operazioni di business combination che comportano la rilevazione, a conto economico, di "goodwill negativi" (cd. gain on bargain purchase).

[11] La quota di pertinenza di terzi delle differenze cambio da conversione dei bilanci delle imprese controllate operanti in valuta diversa dall'euro è rilevata nella voce di patrimonio netto "Interessenze di terzi".

3 | Criteri di valutazione

I criteri di valutazione più significativi adottati per la redazione del bilancio consolidato sono indicati nei punti seguenti.

ATTIVITÀ MINERARIA

ACQUISIZIONE DI PERMESSI ESPLORATIVI

I costi sostenuti per l'acquisizione di diritti esplorativi (o per la loro estensione) sono inizialmente capitalizzati all'interno delle attività immateriali come "diritti esplorativi – unproved" in attesa di valutare l'esito delle attività di esplorazione e valutazione. Tali diritti esplorativi unproved non sono ammortizzati ma sottoposti a verifica della recuperabilità del relativo valore di iscrizione avendo riguardo alla conferma del commitment della società a proseguire le attività di esplorazione e considerando fatti e circostanze che possano evidenziare la presenza di incertezze in merito alla recuperabilità del valore iscritto. Se non sono pianificate ulteriori attività, il valore di iscrizione dei relativi diritti esplorativi è imputato a conto economico come radiazione (di seguito anche write-off). I diritti esplorativi di valore non significativo sono raggruppati e ammortizzati a quote costanti lungo il periodo di esplorazione accordato. A seguito della scoperta di riserve certe (cioè dopo la rilevazione di riserve e l'approvazione interna del progetto di sviluppo), il valore di iscrizione dei relativi diritti esplorativi unproved è riclassificato, sempre all'interno della voce "Attività immateriali", come "diritti esplorativi proved". Al momento della riclassifica e, in ogni caso, quando si verificano eventi che fanno presumere una riduzione di valore delle attività, il valore di iscrizione dei diritti esplorativi da riclassificare come proved è sottoposto a verifica di recuperabilità considerando il maggiore tra il valore d'uso e il fair value, al netto dei costi di vendita. A partire dall'avvio della produzione, i permessi esplorativi "proved" sono ammortizzati con il metodo dell'unità di prodotto (cd. metodo UOP, descritto al punto "Ammortamento UOP").

ACQUISIZIONE DI TITOLI MINERARI

I costi sostenuti per l'acquisizione di titoli minerari sono rilevati in relazione alle attività acquisite (potenziale esplorativo, riserve probabili, riserve possibili, riserve certe). Quando l'acquisto riguarda nel complesso riserve e potenziale esplorativo, il costo è attribuito alle diverse attività acquisite sulla base del valore determinato attualizzando i corrispondenti flussi di cassa attesi.

I costi di acquisizione del potenziale esplorativo sono valutati utilizzando i criteri indicati nel precedente punto "Acquisizione di permessi esplorativi". I costi delle riserve certe sono ammortizzati secondo il metodo UOP (v. punto "Ammortamento UOP"). I costi delle riserve probabili e delle riserve possibili (cd. unproved mineral interest) sono sospesi in attesa dell'esito delle attività di esplorazione; in caso di esito negativo, sono rilevati a conto economico.

ESPLORAZIONE ED APPRAISAL

I costi esplorativi relativi a studi geologici e geofisici sono rilevati direttamente a conto economico al momento del sostenimento.

I costi direttamente associati ad un pozzo esplorativo sono inizialmente rilevati all'interno delle attività materiali in corso, come "costi di esplorazione e valutazione - unproved" (pozzi esplorativi in progress), fino al momento in cui la perforazione del pozzo è completata e possono conti-

nuare ad essere capitalizzati nei 12 mesi successivi in attesa della valutazione dei risultati della perforazione (pozzi esplorativi suspended). Se al termine di tale periodo si accerta che il risultato è negativo o che il ritrovamento non è sufficientemente significativo per giustificare lo sviluppo, i pozzi sono dichiarati dry/unsuccessful e i relativi costi imputati a conto economico come write-off. Al contrario, tali costi continuano ad essere capitalizzati se e fintanto che: (i) il pozzo ha determinato la scoperta di una quantità di riserve tale da giustificare il suo completamento come pozzo di produzione, e (ii) la società sta compiendo sufficienti progressi volti a valutare le riserve e la fattibilità economica ed operativa del progetto; differentemente, i costi capitalizzati sono imputati a conto economico come write-off. Medesimi criteri di rilevazione sono adottati per i costi relativi all'attività di appraisal. In caso di ritrovamento di riserve certe di petrolio e/o gas naturale, i relativi costi capitalizzati come unproved sono riclassificati, sempre all'interno delle attività materiali in corso, come "costi di esplorazione e valutazione – proved". Al momento della riclassifica e, in ogni caso, quando si verificano eventi che fanno presumere una riduzione di valore delle attività, il valore di iscrizione dei costi da riclassificare come proved è sottoposto a verifica di recuperabilità considerando il maggiore tra il valore d'uso e il fair value al netto dei costi di vendita. A partire dall'avvio della produzione, i costi di esplorazione e valutazione classificati come "proved" sono ammortizzati secondo il metodo UOP (v. punto "Ammortamento UOP").

SVILUPPO

I costi di sviluppo, ivi inclusi i costi relativi ai pozzi di sviluppo unsuccessful e danneggiati, sono inizialmente capitalizzati come "attività materiali in corso – proved". I costi di sviluppo sostenuti per l'accertamento di riserve certe e la costruzione e l'installazione degli impianti necessari all'estrazione, trattamento, raccolta e stoccaggio di idrocarburi sono ammortizzati, a partire dall'inizio della produzione, prevalentemente con il metodo UOP. In caso di non fattibilità/non prosecuzione dei progetti di sviluppo, i relativi costi sono imputati a conto economico come write-off nel periodo in cui viene deciso l'abbandono del progetto stesso. Le svalutazioni/riprese di valore dei costi di sviluppo sono effettuate applicando i criteri previsti per le attività materiali.

AMMORTAMENTO UOP

Con riferimento al processo di ammortamento degli investimenti afferenti le attività minerarie, considerata la stretta correlazione tra la loro vita utile e la disponibilità delle riserve di idrocarburi, l'ammortamento è generalmente operato attraverso il metodo UOP applicando agli investimenti da ammortizzare a fine periodo¹² l'aliquota ottenuta dal rapporto tra i volumi estratti nel trimestre e le riserve esistenti alla fine del trimestre, incrementate dei volumi estratti nel trimestre stesso. Il metodo è applicato con riferimento al più piccolo insieme che realizza una correlazione diretta tra gli investimenti da ammortizzare e le riserve di idrocarburi. Ai fini dell'ammortamento dei diritti esplorativi e dei titoli minerari acquisiti qualificati come "proved" rilevano le riserve certe; ai fini dell'ammortamento dei costi di esplorazione e di appraisal "proved" e dei costi di sviluppo rilevano le riserve certe sviluppate.

PRODUZIONE

I costi relativi all'attività di produzione (estrazione, manutenzione ordinaria dei pozzi, trasporto, ecc.) sono rilevati a conto economico nell'esercizio in cui sono sostenuti.

[12] Il periodo è inteso come il trimestre.

PRODUCTION SHARING AGREEMENTS E CONTRATTI DI BUY BACK

Le riserve relative ai Production Sharing Agreements e ai contratti di buy back sono determinate sulla base delle clausole contrattuali relative al rimborso dei costi sostenuti per i lavori di esplorazione e produzione svolti con l'apporto di proprie tecnologie e mezzi finanziari (cost oil) e alla quota di spettanza delle produzioni realizzate non destinate al rimborso dei costi sostenuti dal contrattista (profit oil). I ricavi derivanti dalla cessione delle produzioni di spettanza (cost oil e profit oil) sono rilevati per competenza economica; i costi sostenuti relativi alle attività di esplorazione, sviluppo e produzione sono rilevati secondo i criteri indicati in precedenza. Le quote di produzioni e di riserve di spettanza tengono conto delle quote di idrocarburi equivalenti alle imposte dovute nei casi in cui gli accordi contrattuali prevedono che l'onere tributario a carico della società sia assolto dall'ente nazionale in nome e per conto della società a valere sulla quota di profit oil. In relazione a ciò, è rilevato l'incremento dell'imponibile, tramite l'aumento dei ricavi, e il corrispondente stanziamento dell'onere di imposta.

CHIUSURA E ABBANDONO DEI POZZI

I costi che si presume di sostenere al termine dell'attività di produzione per l'abbandono dell'area, lo smantellamento, la rimozione delle strutture e il ripristino del sito sono rilevati all'attivo patrimoniale secondo i criteri indicati al punto "Attività materiali" e ammortizzati con il metodo UOP.

ATTIVITÀ MATERIALI

Le attività materiali, ivi inclusi gli investimenti immobiliari, sono rilevate secondo il criterio del costo e iscritte al prezzo di acquisto o al costo di produzione comprensivo dei costi accessori di diretta imputazione necessari a rendere le attività pronte all'uso. Quando è necessario un rilevante periodo di tempo affinché il bene sia pronto all'uso, il prezzo di acquisto o il costo di produzione include gli oneri finanziari sostenuti che teoricamente si sarebbero risparmiati, nel periodo necessario a rendere il bene pronto all'uso, qualora l'investimento non fosse stato fatto.

In presenza di obbligazioni attuali per lo smantellamento, la rimozione delle attività e il ripristino dei siti, il valore di iscrizione include i costi stimati (attualizzati) da sostenere al momento dell'abbandono delle strutture, rilevati in contropartita a uno specifico fondo. Il trattamento contabile delle revisioni di stima di questi costi, del trascorrere del tempo e del tasso di attualizzazione è indicato al punto "Fondi, passività e attività potenziali"¹³.

Non è ammesso effettuare rivalutazioni delle attività materiali, neanche in applicazione di leggi specifiche.

I beni assunti in leasing finanziario, ovvero relativi ad accordi che, pur non assumendo la forma esplicita di un leasing finanziario prevedono il trasferimento sostanziale dei rischi e benefici della proprietà, sono iscritti, alla data di decorrenza del contratto, al fair value, al netto dei contributi di spettanza del conduttore, o se inferiore, al valore attuale dei pagamenti minimi dovuti per il leasing, tra le attività materiali in contropartita al debito finanziario verso il locatore e ammortizzati secondo

i criteri di seguito indicati. Quando non vi è la ragionevole certezza di esercitare il diritto di riscatto, l'ammortamento è effettuato nel periodo più breve tra la durata della locazione e la vita utile del bene.

I costi per migliorie, ammodernamento e trasformazione aventi natura incrementativa delle attività materiali sono rilevati all'attivo patrimoniale quando è probabile che incrementino i benefici economici futuri attesi dal bene. Sono rilevati all'attivo patrimoniale anche gli elementi acquistati per ragioni di sicurezza o ambientali che, seppur non incrementando direttamente i benefici economici futuri delle attività esistenti, sono necessari per l'ottenimento di benefici di altre attività materiali.

L'ammortamento delle attività materiali ha inizio quando il bene è pronto all'uso, ossia quando è nel luogo e nelle condizioni necessari perché sia in grado di operare secondo le modalità programmate. Le attività materiali sono ammortizzate sistematicamente a quote costanti lungo la loro vita utile, intesa come la stima del periodo in cui l'attività sarà utilizzata dall'impresa. Quando l'attività materiale è costituita da più componenti significative aventi vite utili differenti, l'ammortamento è effettuato per ciascuna componente. Il valore da ammortizzare è rappresentato dal valore di iscrizione ridotto del presumibile valore netto di cessione al termine della sua vita utile, se significativo e ragionevolmente determinabile. Non sono oggetto di ammortamento i terreni, anche se acquistati congiuntamente a un fabbricato, nonché le attività materiali destinate alla vendita (v. punto "Attività destinate alla vendita e discontinued operation"). Eventuali modifiche al piano di ammortamento, derivanti da revisione della vita utile dell'asset, del valore residuo ovvero delle modalità di ottenimento dei benefici economici dell'attività, sono rilevate prospetticamente.

I beni gratuitamente devolvibili sono ammortizzati nel periodo di durata della concessione o della vita utile del bene se minore.

I costi di sostituzione di componenti identificabili di beni complessi sono rilevati all'attivo patrimoniale e ammortizzati lungo la loro vita utile; il valore di iscrizione residuo della componente oggetto di sostituzione è rilevato a conto economico. Le migliorie su beni condotti in locazione sono ammortizzate lungo la vita utile delle migliorie stesse o il minore periodo residuo di durata della locazione tenendo conto dell'eventuale periodo di rinnovo se il suo verificarsi dipende esclusivamente dal conduttore ed è virtualmente certo. Le spese di manutenzione e riparazione ordinarie, diverse dalle sostituzioni di componenti identificabili, che reintegrano e non incrementano le prestazioni dei beni, sono rilevate a conto economico nell'esercizio in cui sono sostenute.

Quando si verificano eventi che fanno presumere una riduzione del valore delle attività materiali, la loro recuperabilità è verificata confrontando il valore di iscrizione con il relativo valore recuperabile rappresentato dal maggiore tra il fair value, al netto degli oneri di dismissione, e il valore d'uso. Il valore d'uso è determinato attualizzando i flussi di cassa attesi derivanti dall'uso del bene e, se significativi e ragionevolmente determinabili, dalla sua cessione al termine della sua vita utile al netto degli oneri di dismissione. I flussi di cassa attesi sono determinati sulla base di assunzioni ragionevoli e dimostrabili rappresentative della migliore stima delle future condizioni economiche che si verificheranno nella residua vita utile del bene, dando maggiore rilevanza alle indicazioni provenienti dall'esterno.

Per quanto riguarda i prezzi delle commodity, il management assume lo scenario prezzi adottato per le proiezioni economico-finanziarie e

[13] Queste passività riguardano essenzialmente il settore Exploration & Production; i costi di smantellamento e ripristino siti relativi alle attività materiali afferenti ai settori Refining & Marketing e Chimica e Gas & Power, tenuto conto dell'indeterminatezza del momento temporale di abbandono degli asset, che impedisce di stimare i relativi costi attualizzati di abbandono, sono rilevati quando è determinabile la data dell'effettivo sostenimento dell'onere e l'ammontare dell'obbligazione può essere attendibilmente stimato. Al riguardo, Eni valuta periodicamente le condizioni di svolgimento dell'attività al fine di verificare il sopraggiungere di cambiamenti, circostanze o eventi che possano comportare la necessità di rilevare costi di smantellamento e ripristino siti relativi alle attività materiali afferenti ai settori Refining & Marketing e Chimica e Gas & Power.

per la valutazione a vita intera degli investimenti. In particolare, per i flussi di cassa associati al greggio, al gas naturale e ai prodotti petroliferi (e a quelli da essi derivati) lo scenario prezzi è oggetto di approvazione da parte del Consiglio di Amministrazione e si basa sulle ipotesi relative all'evoluzione dei fondamentali per il long-term e, laddove ci sia un sufficiente livello di liquidità e affidabilità, sulla rilevazione dei prezzi a termine desumibili dal mercato. In periodi di forti discontinuità dei prezzi, per correggere la volatilità di breve, i riferimenti di mercato sono valutati sull'intero arco di piano, considerando le variabili più aggiornate disponibili.

L'attualizzazione è effettuata a un tasso che riflette le valutazioni correnti di mercato del valore temporale del denaro e dei rischi specifici dell'attività non riflesse nelle stime dei flussi di cassa. In particolare, il tasso di sconto utilizzato è il Weighted Average Cost of Capital (WACC) rettificato, come di seguito indicato, del rischio Paese specifico in cui si trova l'asset oggetto di valutazione. La valorizzazione del rischio Paese specifico da includere nel tasso di sconto è definita sulla base delle informazioni fornite da provider esterni. I WACC sono differenziati in funzione della rischiosità espressa dai settori in cui opera l'attività. In particolare, per le attività appartenenti al settore Gas & Power e al business Chimica, tenuto conto della differente rischiosità espressa da questo settore/business rispetto a quella complessiva Eni, sono stati definiti specifici WACC sulla base di un campione di società operanti nel medesimo settore/business, rettificati per tener conto del rischio Paese specifico in cui si svolge l'attività. Per gli altri settori/business, tenuto conto della sostanziale coincidenza della rischiosità con quella complessiva Eni, è utilizzato il medesimo tasso di sconto. Il valore d'uso è determinato al netto dell'effetto fiscale in quanto questo metodo produce valori sostanzialmente equivalenti a quelli ottenibili attualizzando i flussi di cassa al lordo delle imposte ad un tasso di sconto ante imposte derivato, in via iterativa, dal risultato della valutazione post imposte. La valutazione è effettuata per singola attività o per il più piccolo insieme identificabile di attività che genera flussi di cassa in entrata autonomi derivanti dall'utilizzo continuativo (cd. cash generating unit). Quando vengono meno i motivi delle svalutazioni effettuate, le attività sono rivalutate e la rettifica è rilevata a conto economico come rivalutazione (ripresa di valore). La rivalutazione è effettuata al minore tra il valore recuperabile e il valore di iscrizione al lordo delle svalutazioni precedentemente effettuate e ridotto delle quote di ammortamento che sarebbero state stanziate qualora non si fosse proceduto alla svalutazione. Le attività materiali sono eliminate contabilmente al momento della loro dismissione o quando nessun beneficio economico futuro è atteso dal loro utilizzo o dismissione; il relativo utile o perdita è rilevato a conto economico.

ATTIVITÀ IMMATERIALI

Le attività immateriali riguardano le attività prive di consistenza fisica identificabili, controllate dall'impresa e in grado di produrre benefici economici futuri, nonché il goodwill quando acquisito a titolo oneroso. L'identificabilità è definita con riferimento alla possibilità di distinguere l'attività immateriale acquisita dal goodwill; questo requisito è soddisfatto, di norma, quando: (i) l'attività immateriale è riconducibile a un diritto legale o

contrattuale; oppure (ii) l'attività è separabile, ossia può essere ceduta, trasferita, data in affitto o scambiata autonomamente oppure come parte integrante di altre attività. Il controllo su un'attività immateriale da parte dell'impresa consiste nella potestà di usufruire dei benefici economici futuri derivanti dall'attività e nella possibilità di limitarne l'accesso ad altri. Le attività immateriali sono iscritte al costo determinato secondo i criteri indicati per le attività materiali. Non è ammesso effettuare rivalutazioni, neanche in applicazione di leggi specifiche.

Le attività immateriali aventi vita utile definita sono ammortizzate sistematicamente lungo la loro vita utile intesa come la stima del periodo in cui le attività saranno utilizzate dall'impresa; per il valore da ammortizzare e la recuperabilità del valore di iscrizione valgono i criteri indicati al punto "Attività materiali".

Il goodwill e le attività immateriali aventi vita utile indefinita non sono oggetto di ammortamento; la recuperabilità del loro valore di iscrizione è verificata almeno annualmente e comunque quando si verificano eventi che fanno presupporre una riduzione del valore. Con riferimento al goodwill, la verifica è effettuata a livello del più piccolo aggregato sulla base del quale la Direzione Aziendale valuta, direttamente o indirettamente, il ritorno dell'investimento che include il goodwill stesso. Quando il valore di iscrizione della cash generating unit comprensivo del goodwill a essa attribuito, determinato tenendo conto delle eventuali svalutazioni degli asset non correnti che fanno parte della cash generating unit, è superiore al valore recuperabile¹⁴, la differenza è oggetto di svalutazione che viene attribuita in via prioritaria al goodwill fino a concorrenza del suo ammontare; l'eventuale eccedenza della svalutazione rispetto al goodwill è imputata pro-quota al valore di libro degli asset che costituiscono la cash generating unit, fino all'ammontare del valore recuperabile delle attività a vita utile definita. Le svalutazioni del goodwill non sono oggetto di ripresa di valore¹⁵.

I costi direttamente attribuibili all'acquisizione della clientela sono rilevati all'attivo patrimoniale quando sono rispettate tutte le seguenti condizioni: (i) i costi capitalizzati sono determinati in maniera attendibile; (ii) esiste un contratto che vincola il cliente per un determinato periodo; e (iii) è probabile che l'ammontare dei costi capitalizzati venga recuperato attraverso i ricavi generati dalla transazione di vendita ovvero, attraverso l'incasso di penalità in caso di risoluzione anticipata del contratto.

I costi relativi all'attività di sviluppo tecnologico sono rilevati all'attivo patrimoniale quando: (i) il costo attribuibile all'attività di sviluppo è attendibilmente determinabile; (ii) vi è l'intenzione, la disponibilità di risorse finanziarie e la capacità tecnica a rendere l'attività disponibile all'uso o alla vendita; (iii) è dimostrabile che l'attività sia in grado di produrre benefici economici futuri.

Le attività immateriali sono eliminate contabilmente al momento della loro dismissione o quando nessun beneficio economico futuro è atteso dal loro utilizzo o dismissione; il relativo utile o perdita è rilevato a conto economico.

CONTRIBUTI IN CONTO CAPITALE

I contributi in conto capitale sono rilevati quando esiste la ragionevole certezza che saranno realizzate le condizioni previste dagli organi governativi concedenti per il loro ottenimento e sono rilevati a riduzione del prezzo di acquisto o del costo di produzione delle attività cui si riferiscono.

[14] Per la definizione di valore recuperabile v. punto "Attività materiali".

[15] La svalutazione rilevata in un periodo infrannuale non è oggetto di storno neppure nel caso in cui, sulla base delle condizioni esistenti in un periodo infrannuale successivo, la svalutazione sarebbe stata minore ovvero non rilevata.

RIMANENZE

Le rimanenze, incluse le scorte d'obbligo, sono valutate al minore tra il costo di acquisto o di produzione e il valore netto di realizzo; quest'ultimo valore è rappresentato dall'ammontare che l'impresa si attende di ottenere dalla loro vendita nel normale svolgimento dell'attività, al netto dei costi stimati per il completamento e per realizzare la vendita, ovvero, relativamente ai volumi di rimanenze di greggio e prodotti petroliferi sui quali insistono contratti di cessione già stipulati, dal prezzo di vendita pattuito. Le rimanenze derivanti da acquisti operati nella prospettiva di una rivendita nel breve periodo e dell'ottenimento di benefici economici derivanti dalle fluttuazioni del prezzo, sono valutate al fair value al netto dei costi di vendita. I materiali e gli altri beni di consumo posseduti per essere impiegati nel processo produttivo non sono oggetto di svalutazione qualora ci si attenda che i prodotti finiti nei quali verranno incorporati saranno venduti ad un prezzo tale da consentire il recupero del costo sostenuto. Il costo delle rimanenze di idrocarburi (greggio, condensati e gas naturale) e di prodotti petroliferi è determinato applicando il metodo del costo medio ponderato su base trimestrale ovvero, quando la finalità di utilizzo e la velocità di rigiro (turnover) delle rimanenze di greggio e prodotti petroliferi lo giustificano, su un differente arco temporale (es. mensile); quello dei prodotti chimici è determinato applicando il costo medio ponderato su base annuale.

In presenza di clausole di "take-or-pay" all'interno di contratti di approvvigionamento a lungo termine di gas naturale, i volumi di gas non ritirati che determinino l'attivazione della clausola "pay", valorizzati alle formule di prezzo previste contrattualmente, sono rilevati nella voce "Altre attività" come "deferred costs" in contropartita alla voce "Altri debiti" ovvero all'esborso effettuato per il relativo regolamento. I deferred costs stanziati sono imputati a conto economico: (i) all'atto dell'effettivo ritiro del gas naturale, partecipando alla determinazione del costo medio ponderato del magazzino; (ii) per la parte non recuperabile quando si configura l'impossibilità di ritirare il gas precedentemente non prelevato, secondo le tempistiche contrattualmente previste. Inoltre i deferred costs stanziati sono oggetto di valutazione, al fine di verificarne la recuperabilità economica, confrontando il loro valore di iscrizione con il relativo valore netto di realizzo determinato in analogia a quanto indicato per le rimanenze.

STRUMENTI FINANZIARI

ATTIVITÀ FINANZIARIE CORRENTI

Le disponibilità liquide ed equivalenti comprendono la cassa, i depositi a vista, nonché le attività finanziarie originariamente esigibili entro 90 giorni, prontamente convertibili in cassa e sottoposte ad un irrilevante rischio di variazione di valore.

Le attività finanziarie disponibili per la vendita comprendono le attività finanziarie, diverse dai derivati, dai crediti, dalle attività finanziarie destinate al trading e da mantenersi sino alla scadenza.

Le attività finanziarie destinate al trading e le attività finanziarie disponibili per la vendita sono rilevate al fair value con imputazione degli effetti,

rispettivamente, alla voce di conto economico "Proventi (oneri) finanziari" e alla riserva di patrimonio netto¹⁶ afferente le altre componenti dell'utile complessivo. In quest'ultima fattispecie, le variazioni del fair value rilevate nel patrimonio netto sono imputate a conto economico all'atto del realizzo o della svalutazione. L'obiettivo evidenza di svalutazioni è verificata considerando, tra l'altro, rilevanti inadempimenti contrattuali, significative difficoltà finanziarie, rischio di insolvenza della controparte; le riduzioni di valore dell'attività sono incluse nel valore di iscrizione.

Gli interessi maturati e i dividendi deliberati relativi ad attività finanziarie valutate al fair value sono rilevati per competenza economica, rispettivamente alle voci "Proventi (oneri) finanziari"¹⁷ e "Altri proventi (oneri) su partecipazioni". Quando l'acquisto o la vendita di attività finanziarie avviene secondo un contratto che prevede il regolamento dell'operazione e la consegna dell'attività entro un determinato numero di giorni, stabiliti dagli organi di controllo del mercato o da convenzioni del mercato (es. acquisto di titoli su mercati regolamentati), l'operazione è rilevata alla data del regolamento.

I crediti sono valutati secondo il metodo del costo ammortizzato (v. punto "Attività finanziarie non correnti").

ATTIVITÀ FINANZIARIE NON CORRENTI

Partecipazioni

Le attività finanziarie rappresentative di quote di partecipazione¹⁸ sono valutate al fair value con imputazione degli effetti nella riserva di patrimonio netto afferente le altre componenti dell'utile complessivo; le variazioni del fair value rilevate nel patrimonio netto sono imputate a conto economico all'atto della svalutazione o del realizzo.

Quando le partecipazioni non sono quotate in un mercato regolamentato e il fair value non può essere attendibilmente determinato, le stesse sono valutate al costo rettificato per perdite di valore; le perdite di valore non sono oggetto di ripristino¹⁹.

Crediti e attività finanziarie da mantenersi sino alla scadenza

I crediti e le attività finanziarie da mantenersi sino alla scadenza sono iscritti al costo rappresentato dal fair value del corrispettivo iniziale dato in cambio, incrementato dei costi di transazione direttamente attribuibili (es. commissioni, consulenze, ecc.). Il valore di iscrizione iniziale è successivamente rettificato per tener conto dei rimborsi in quota capitale, delle eventuali svalutazioni e dell'ammortamento della differenza tra il valore di rimborso e il valore di iscrizione iniziale; l'ammortamento è effettuato sulla base del tasso di interesse effettivo rappresentato dal tasso che rende uguali, al momento della rilevazione iniziale, il valore attuale dei flussi di cassa attesi e il valore di iscrizione iniziale (cd. metodo del costo ammortizzato). I crediti originati da beni concessi in leasing finanziario sono rilevati per l'importo corrispondente al valore attuale dei canoni di locazione e del prezzo di riscatto ovvero dell'eventuale valore residuo del bene; l'attualizzazione è effettuata adottando il tasso implicito del leasing. In presenza di obiettive evidenze di perdita di valore (v. anche punto "Attività finanziarie correnti"), la svalutazione è determinata confrontando il relativo valore di iscrizione con il valore attuale dei flussi di cassa attesi

[16] Le variazioni di fair value delle attività finanziarie disponibili per la vendita in valuta dovute a variazioni del tasso di cambio sono rilevate a conto economico.

[17] Gli interessi attivi maturati su attività finanziarie destinate al trading concorrono alla valutazione complessiva del fair value dello strumento e sono rilevati, all'interno dei "Proventi (oneri) finanziari", nella sottovoce "Proventi netti su attività finanziarie destinate al trading". Differentemente, gli interessi attivi maturati su attività finanziarie disponibili per la vendita sono rilevati, all'interno dei "Proventi (oneri) finanziari", nella sottovoce "Proventi finanziari".

[18] Per le partecipazioni in joint venture e collegate v. precedente punto "Metodo del patrimonio netto".

[19] La svalutazione rilevata in un periodo infrannuale non è oggetto di storno neppure nel caso in cui, sulla base delle condizioni esistenti in un periodo infrannuale successivo, la svalutazione sarebbe stata minore ovvero non rilevata.

attualizzati al tasso di interesse effettivo definito al momento della rilevazione iniziale, ovvero al momento del suo aggiornamento per riflettere i repricing contrattualmente previsti. I crediti e le attività finanziarie da mantenersi sino alla scadenza sono esposti al netto degli accantonamenti effettuati al fondo svalutazione; quando la riduzione di valore dell'attività è accertata, il fondo svalutazione è utilizzato a fronte oneri, diversamente è utilizzato per esuberanza. Gli effetti economici della valutazione al costo ammortizzato sono rilevati alla voce "Proventi (oneri) finanziari".

PASSIVITÀ FINANZIARIE

Le passività finanziarie, diverse dagli strumenti derivati, sono rilevate inizialmente al fair value del corrispettivo ricevuto, al netto dei costi di transazione direttamente attribuibili, e sono successivamente valutate con il metodo del costo ammortizzato (v. punto precedente "Attività finanziarie non correnti").

STRUMENTI FINANZIARI DERIVATI

Gli strumenti finanziari derivati, ivi inclusi quelli impliciti (cd. embedded derivatives, vedi oltre) oggetto di separazione dal contratto principale, sono attività e passività rilevate al fair value.

I derivati sono designati come strumenti di copertura quando la relazione tra il derivato e l'oggetto della copertura è formalmente documentata e l'efficacia della copertura, verificata periodicamente, è elevata. Quando i derivati coprono il rischio di variazione del fair value degli strumenti oggetto di copertura (fair value hedge; es. copertura della variabilità del fair value di attività/passività a tasso fisso), i derivati sono valutati al fair value con imputazione degli effetti a conto economico; coerentemente, gli strumenti oggetto di copertura sono adeguati per riflettere, a conto economico, le variazioni del fair value associate al rischio coperto, indipendentemente dalla previsione di un diverso criterio di valutazione applicabile generalmente alla tipologia di strumento.

Quando i derivati coprono il rischio di variazione dei flussi di cassa degli strumenti oggetto di copertura (cash flow hedge; es. copertura della variabilità dei flussi di cassa di attività/passività per effetto delle oscillazioni dei tassi di cambio), le variazioni del fair value dei derivati considerate efficaci sono inizialmente rilevate nella riserva di patrimonio netto afferente le altre componenti dell'utile complessivo e successivamente imputate a conto economico coerentemente agli effetti economici prodotti dall'operazione coperta.

Le variazioni del fair value dei derivati che non soddisfano le condizioni per essere qualificati come di copertura sono rilevate a conto economico. In particolare, le variazioni del fair value dei derivati non di copertura su tassi di interesse e su valute sono rilevate nella voce di conto economico "Proventi (oneri) finanziari"; diversamente, le variazioni del fair value degli strumenti finanziari derivati non di copertura su commodity sono rilevate nella voce di conto economico "Altri proventi (oneri) operativi".

I derivati impliciti in strumenti ibridi sono separati dal contratto principale e rilevati separatamente se lo strumento ibrido nel suo complesso non è valutato al fair value con imputazione degli effetti a conto economico e se le caratteristiche e i rischi del derivato non sono strettamente collegati a quelli del contratto principale. La verifica dell'esistenza di derivati impliciti da incorporare e valutare separatamente è effettuata al momento in cui l'impresa entra a far parte del contratto e, successivamente, in presenza di modifiche nelle condizioni del contratto che determinino significative variazioni dei flussi di cassa generati dallo stesso.

Gli effetti economici delle transazioni relative all'acquisto o vendita di commodities stipulate a fronte di esigenze dell'impresa per il normale svolgimento dell'attività e per le quali è previsto il regolamento attraverso la con-

segna fisica dei beni stessi, sono rilevati per competenza economica (cd. normal sale and normal purchase exemption o own use exemption).

COMPENSAZIONE DI ATTIVITÀ E PASSIVITÀ FINANZIARIE

Le attività e passività finanziarie sono compensate nello stato patrimoniale quando si ha il diritto legale alla compensazione, correntemente esercitabile, e si ha l'intenzione di regolare il rapporto su base netta (ovvero di realizzare l'attività e contemporaneamente estinguere la passività).

ELIMINAZIONE CONTABILE DI ATTIVITÀ E PASSIVITÀ FINANZIARIE

Le attività finanziarie cedute sono eliminate dall'attivo patrimoniale quando i diritti contrattuali connessi all'ottenimento dei flussi di cassa associati allo strumento finanziario sono realizzati, scaduti ovvero trasferiti a terzi. Le passività finanziarie sono eliminate quando sono estinte, ovvero quando l'obbligazione specificata nel contratto è adempita, cancellata o scaduta.

FONDI, PASSIVITÀ E ATTIVITÀ POTENZIALI

I fondi per rischi e oneri riguardano costi e oneri di natura determinata e di esistenza certa o probabile che alla data di chiusura dell'esercizio sono indeterminati nell'ammontare o nella data di sopravvenienza. Gli accantonamenti sono rilevati quando: (i) è probabile l'esistenza di un'obbligazione attuale, legale o implicita, derivante da un evento passato; (ii) è probabile che l'adempimento dell'obbligazione sia oneroso; (iii) l'ammontare dell'obbligazione può essere stimato attendibilmente. Gli accantonamenti sono iscritti al valore rappresentativo della migliore stima dell'ammontare che l'impresa razionalmente pagherebbe per estinguere l'obbligazione ovvero per trasferirla a terzi alla data di chiusura dell'esercizio; gli accantonamenti relativi a contratti onerosi sono iscritti al minore tra il costo necessario per l'adempimento dell'obbligazione, al netto dei benefici economici attesi derivanti dal contratto, e il costo per la risoluzione del contratto. Quando l'effetto finanziario del tempo è significativo e le date di pagamento delle obbligazioni sono attendibilmente stimabili, l'accantonamento è determinato attualizzando al tasso medio del debito dell'impresa i flussi di cassa attesi determinati tenendo conto dei rischi associati all'obbligazione; l'incremento del fondo connesso al trascorrere del tempo è rilevato a conto economico alla voce "Proventi (oneri) finanziari".

Quando la passività è relativa ad attività materiali (es. smantellamento e ripristino siti), il fondo è rilevato in contropartita all'attività a cui si riferisce; l'imputazione a conto economico avviene attraverso il processo di ammortamento.

I costi che l'impresa prevede di sostenere per attuare programmi di ristrutturazione sono iscritti nell'esercizio in cui viene definito formalmente il programma e si è generata nei soggetti interessati la valida aspettativa che la ristrutturazione avrà luogo.

I fondi sono periodicamente aggiornati per riflettere le variazioni delle stime dei costi, dei tempi di realizzazione e del tasso di attualizzazione; le revisioni di stima sono imputate alla medesima voce di conto economico che ha precedentemente accolto l'accantonamento ovvero, quando la passività è relativa ad attività materiali (es. smantellamento e ripristino siti), le variazioni di stima del fondo sono rilevate in contropartita alle attività a cui si riferiscono nei limiti dei relativi valori di iscrizione; l'eventuale eccedenza è rilevata a conto economico.

Nelle note al bilancio sono oggetto di illustrazione le passività potenziali rappresentate da: (i) obbligazioni possibili, ma non probabili, derivanti da eventi passati, la cui esistenza sarà confermata solo al verificarsi o meno di uno o più eventi futuri incerti non totalmente sotto il controllo

dell'impresa; (ii) obbligazioni attuali derivanti da eventi passati il cui ammontare non può essere stimato attendibilmente o il cui adempimento è probabile che non sia oneroso. Le attività potenziali, ossia attività possibili che derivano da eventi passati e la cui esistenza sarà confermata solo dal verificarsi o meno di uno o più eventi futuri incerti non totalmente sotto il controllo dell'impresa, non sono rilevate salvo che l'ottenimento dei relativi benefici sia virtualmente certo. Nel caso in cui l'ottenimento dei benefici sia probabile, le attività potenziali sono illustrate nelle note al bilancio. Le attività potenziali sono periodicamente riesaminate al fine di valutare la probabilità di ottenere benefici economici da parte dell'impresa; nell'esercizio in cui l'ottenimento dei benefici è diventato virtualmente certo, sono rilevati l'attività e il relativo provento.

BENEFICI PER I DIPENDENTI

I benefici per i dipendenti sono le remunerazioni erogate dall'impresa in cambio dell'attività lavorativa svolta dal dipendente o in virtù della cessazione del rapporto di lavoro.

I benefici successivi al rapporto di lavoro sono definiti sulla base di programmi, ancorché non formalizzati, che in funzione delle loro caratteristiche sono distinti in programmi "a contributi definiti" e programmi "a benefici definiti". Nei programmi a contributi definiti l'obbligazione dell'impresa, limitata al versamento dei contributi allo Stato ovvero a un patrimonio o a un'entità giuridicamente distinta (cd. fondo), è determinata sulla base dei contributi dovuti.

La passività relativa ai programmi a benefici definiti, al netto delle eventuali attività al servizio del piano, è determinata sulla base di ipotesi attuariali ed è rilevata per competenza coerentemente al periodo lavorativo necessario all'ottenimento dei benefici.

Gli interessi netti (cd. net interest) includono la componente di rendimento delle attività al servizio del piano e del costo per interessi da rilevare a conto economico. Il net interest è determinato applicando alle passività, al netto delle eventuali attività al servizio del piano, il tasso di sconto definito per le passività; il net interest di piani a benefici definiti è rilevato tra i "Proventi (oneri) finanziari".

Per i piani a benefici definiti sono rilevate nel prospetto dell'utile complessivo le variazioni di valore della passività netta (cd. rivalutazioni) derivanti da utili (perdite) attuariali, conseguenti a variazioni delle ipotesi attuariali utilizzate o a rettifiche basate sull'esperienza passata, e dal rendimento delle attività al servizio del piano differente dalla componente inclusa nel net interest. Le rivalutazioni della passività netta per benefici definiti, rilevate nella riserva di patrimonio netto afferente le altre componenti dell'utile complessivo, non sono successivamente riclassificate a conto economico. Le obbligazioni relative a benefici a lungo termine sono determinate adottando ipotesi attuariali; gli effetti derivanti dalle rivalutazioni sono rilevati interamente a conto economico.

AZIONI PROPRIE

Le azioni proprie sono rilevate al costo e iscritte a riduzione del patrimonio netto. Gli effetti economici derivanti dalle eventuali vendite successive sono rilevati nel patrimonio netto.

RICAVI E COSTI

I ricavi delle vendite e delle prestazioni di servizi sono rilevati quando si verifica l'effettivo trasferimento dei rischi e dei benefici rilevanti tipici della proprietà o al compimento della prestazione. Relativamente ai prodotti venduti più rilevanti per Eni, il momento del riconoscimento dei ricavi coincide:

- per i greggi, generalmente con la spedizione;

- per il gas naturale e l'energia elettrica, con la consegna al cliente;
- per i prodotti petroliferi venduti sul mercato rete, con la consegna alle stazioni di servizio; per le altre vendite di prodotti petroliferi, generalmente con la spedizione;
- per i prodotti chimici e per gli altri prodotti venduti, generalmente con la spedizione.

I ricavi sono rilevati al momento della spedizione quando a quella data i rischi di perdita sono trasferiti all'acquirente.

I ricavi derivanti dalla vendita del greggio e del gas naturale prodotti in campi dove Eni detiene un interesse congiuntamente con altri produttori sono iscritti in proporzione alla quantità prodotta di spettanza (entitlement method); i ricavi e i costi connessi al ritiro di quantità inferiori o superiori rispetto alle quote di spettanza sono valorizzati ai prezzi correnti alla chiusura dell'esercizio.

Gli stanziamenti di ricavi relativi a servizi parzialmente resi sono rilevati per il corrispettivo maturato, sempreché sia possibile determinarne attendibilmente lo stadio di completamento e non sussistano incertezze di rilievo sull'ammontare e sull'esistenza del ricavo e dei relativi costi; diversamente sono rilevati nei limiti dei costi sostenuti recuperabili.

I ricavi sono rilevati per l'ammontare pari al fair value del corrispettivo ricevuto o da ricevere, al netto di resi, sconti, abbuoni e premi, nonché delle imposte direttamente connesse. Non sono considerati ricavi i corrispettivi ricevuti o da ricevere per conto terzi.

In presenza di programmi di fidelizzazione della clientela, i punti premio assegnati sono rilevati come una componente separata della transazione di vendita con cui sono attribuiti. Pertanto, la parte del ricavo corrispondente al fair value dei punti premio assegnati è rilevata in contropartita alla voce "Altre passività"; tale passività è riversata a conto economico nell'esercizio in cui avviene l'utilizzo dei punti premio da parte della clientela o ne decade il relativo diritto.

Le permuta tra beni o servizi di natura e valore simile, in quanto non rappresentative di operazioni di vendita, non determinano la rilevazione di ricavi e costi.

I costi sono iscritti quando relativi a beni e servizi venduti o consumati nell'esercizio o per ripartizione sistematica ovvero quando non si possa identificare l'utilità futura degli stessi.

I costi relativi alle quote di emissione, determinati sulla base dei prezzi di mercato, sono rilevati limitatamente alle quote di emissioni di anidride carbonica eccedenti le quote assegnate. I costi relativi all'acquisto di diritti di emissione sono capitalizzati e rilevati tra le attività immateriali al netto dell'eventuale saldo negativo tra emissioni effettuate e quote assegnate. I proventi relativi alle quote di emissione sono rilevati all'atto del realizzo attraverso la cessione. In caso di cessione, ove presenti, si ritengono venduti per primi i diritti di emissione acquistati. I crediti monetari assegnati in sostituzione dell'assegnazione gratuita di quote di emissione sono rilevati in contropartita alla voce "Altri ricavi e proventi".

I canoni relativi a leasing operativi sono imputati a conto economico lungo la durata del contratto.

I costi volti all'acquisizione di nuove conoscenze o scoperte, allo studio di prodotti o processi alternativi, di nuove tecniche o modelli, alla progettazione e costruzione di prototipi o, comunque, sostenuti per altre attività di ricerca scientifica o di sviluppo tecnologico che non soddisfano le condizioni per la loro rilevazione all'attivo patrimoniale (v. anche punto "Attività immateriali") sono considerati costi correnti e rilevati a conto economico nell'esercizio di sostenimento.

I contributi in conto esercizio sono rilevati a conto economico per competenza, coerentemente con il sostenimento dei costi cui sono correlati.

PAGAMENTI BASATI SU AZIONI

Il costo lavoro include, coerentemente alla natura sostanziale di retribuzione che assume, il costo del piano di incentivazione con pagamento basato su azioni²⁰. Il costo dell'incentivazione è determinato con riferimento al fair value degli strumenti attribuiti e alla previsione del numero di azioni che saranno effettivamente assegnate; la quota di competenza dell'esercizio è determinata pro-rata temporis lungo il vesting period, ossia il periodo intercorrente tra la data dell'attribuzione (cd. grant date) e la data di assegnazione, ed è rilevata in contropartita alle riserve di patrimonio netto. Il fair value delle azioni sottostanti il piano di incentivazione è determinato alla grant date tenendo conto delle previsioni in merito al raggiungimento dei parametri di performance associati a condizioni di mercato (ad es. Total Shareholder Return) e non è oggetto di rettifica negli esercizi successivi; quando l'ottenimento del beneficio è connesso anche a condizioni diverse da quelle di mercato (ad es. permanenza in servizio e condizioni di performance non di mercato), la stima relativa a tali condizioni è riflessa adeguando, lungo il vesting period, il numero di azioni che si prevede saranno effettivamente assegnate. Al termine del vesting period, nel caso in cui il piano non assegni azioni ai partecipanti per il mancato raggiungimento delle condizioni di performance, la quota del costo afferente le condizioni di mercato non è oggetto di reversal a conto economico.

DIFFERENZE CAMBIO

I ricavi e i costi relativi a operazioni in valuta diversa da quella funzionale sono iscritti al cambio corrente del giorno in cui l'operazione è compiuta. Le attività e passività monetarie in valuta diversa da quella funzionale sono convertite nella valuta funzionale applicando il cambio corrente alla data di chiusura dell'esercizio di riferimento, con imputazione dell'effetto a conto economico nella voce "Proventi (oneri) finanziari" o, se qualificate come strumenti di copertura dal rischio di cambio, nella voce che accoglie gli effetti economici prodotti dall'oggetto della copertura. Le attività e passività non monetarie espresse in valuta diversa da quella funzionale, valutate al costo, sono iscritte al cambio di rilevazione iniziale; quando la valutazione è effettuata al fair value ovvero al valore recuperabile o di realizzo, è adottato il cambio corrente alla data di determinazione di tale valore.

DIVIDENDI

I dividendi sono rilevati alla data di assunzione della delibera da parte dell'Assemblea, salvo quando sia ragionevolmente certa la cessione delle azioni prima dello stacco della cedola.

IMPOSTE SUL REDDITO

Le imposte sul reddito correnti sono calcolate sulla base della stima del reddito imponibile; il debito previsto è rilevato alla voce "Passività per imposte sul reddito correnti". I debiti e i crediti tributari per imposte sul reddito correnti sono rilevati al valore che si prevede di pagare/recuperare alle/dalle Autorità fiscali applicando le aliquote e le normative fiscali vigenti o sostanzialmente approvate alla data di chiusura dell'esercizio.

Le imposte sul reddito differite e anticipate sono calcolate sulle differenze temporanee tra i valori delle attività e delle passività iscritte in bilancio e i corrispondenti valori riconosciuti fiscalmente sulla base delle aliquote e della normativa approvate o sostanzialmente tali per gli esercizi futuri. L'iscrizione di attività per imposte anticipate è effettuata quando il loro recu-

pero è considerato probabile; in particolare, la recuperabilità delle imposte anticipate è considerata probabile quando si prevede la disponibilità di un reddito imponibile, nell'esercizio in cui si annullerà la differenza temporanea, tale da consentire di attivare la deduzione fiscale. Analogamente, nei limiti della loro recuperabilità, sono rilevati i crediti di imposta non utilizzati e le imposte anticipate sulle perdite fiscali.

Le attività per imposte sul reddito caratterizzate da elementi di incertezza sono rilevate quando il loro ottenimento è ritenuto probabile.

In relazione alle differenze temporanee imponibili associate a partecipazioni in società controllate e collegate, nonché a interessenze in accordi a controllo congiunto, la relativa fiscalità differita passiva non viene rilevata nel caso in cui il partecipante sia in grado di controllare il rigiro delle differenze temporanee e sia probabile che esso non si verifichi nel futuro prevedibile.

Le attività per imposte anticipate e le passività per imposte differite sono classificate tra le attività e le passività non correnti e sono compensate a livello di singola impresa se riferite a imposte compensabili. Il saldo della compensazione, se attivo, è iscritto alla voce "Attività per imposte anticipate"; se passivo, alla voce "Passività per imposte differite". Quando i risultati delle operazioni sono rilevati direttamente a patrimonio netto, le relative imposte correnti, anticipate e differite sono anch'esse rilevate a patrimonio netto.

ATTIVITÀ DESTINATE ALLA VENDITA E DISCONTINUED OPERATION

Le attività non correnti e le attività correnti e non correnti dei gruppi in dismissione sono classificate come destinate alla vendita se il relativo valore di iscrizione sarà recuperato principalmente attraverso la vendita anziché attraverso l'uso continuativo. Questa condizione si considera rispettata quando la vendita è altamente probabile e l'attività o il gruppo in dismissione è disponibile per una vendita immediata nelle sue attuali condizioni. In presenza di un programma di vendita di una controllata che comporta la perdita del controllo, tutte le attività e passività di tale partecipata sono classificate come destinate alla vendita, a prescindere dal fatto che, dopo la cessione, si mantenga o meno una quota di partecipazione. La verifica del rispetto delle condizioni previste per la classificazione di un item come destinato alla vendita comporta che la Direzione Aziendale effettui valutazioni soggettive formulando ipotesi ragionevoli e realistiche sulla base delle informazioni disponibili.

Le attività non correnti destinate alla vendita, le attività correnti e non correnti afferenti a gruppi in dismissione e le passività direttamente associabili sono rilevate nello stato patrimoniale separatamente dalle altre attività e passività dell'impresa.

Immediatamente prima della classificazione come destinate alla vendita, le attività e le passività rientranti in un gruppo in dismissione sono valutate secondo i principi contabili ad esse applicabili. Successivamente, le attività non correnti destinate alla vendita non sono oggetto di ammortamento e sono valutate al minore tra il valore di iscrizione e il relativo fair value, ridotto degli oneri di vendita. La classificazione di una partecipazione valutata secondo il metodo del patrimonio netto, o di una quota di tale partecipazione, come attività destinata alla vendita, implica la sospensione dell'applicazione di tale criterio di valutazione all'intera partecipazione o alla sola quota classificata come attività destinata alla vendita; pertanto, in queste fattispecie il valore di iscrizione è fatto pari al valore derivante dall'ap-

[20] Il piano di incentivazione basato su azioni attualmente in essere è stato approvato dall'Assemblea del 13 aprile 2017 e prevede il regolamento tramite azioni proprie.

plicazione del metodo del patrimonio netto alla data della riclassifica. Le eventuali quote di partecipazione non classificate come attività destinate alla vendita continuano ad essere valutate secondo il metodo del patrimonio netto fino alla conclusione del programma di vendita. Successivamente alla cessione, la quota di partecipazione residua è valutata applicando i criteri indicati al precedente punto "Attività finanziarie non correnti - Partecipazioni", salvo che la stessa continui ad essere valutata secondo il metodo del patrimonio netto.

L'eventuale differenza tra il valore di iscrizione delle attività non correnti e il fair value ridotto degli oneri di vendita è imputata a conto economico come svalutazione; le eventuali successive riprese di valore sono rilevate sino a concorrenza delle svalutazioni rilevate in precedenza, ivi incluse quelle riconosciute anteriormente alla qualificazione dell'attività come destinata alla vendita.

Le attività non correnti classificate come destinate alla vendita e i gruppi in dismissione costituiscono una discontinued operation se, alternativamente: (i) rappresentano un ramo autonomo di attività significativo o un'area geografica di attività significativa; (ii) fanno parte di un programma di dismissione di un significativo ramo autonomo di attività o un'area geografica di attività significativa; o (iii) sono una controllata acquisita esclusivamente al fine della sua vendita. I risultati delle discontinued operation, nonché l'eventuale plusvalenza/minusvalenza realizzata a seguito della dismissione, sono indicati distintamente nel conto economico in un'apposita voce, al netto dei relativi effetti fiscali; i valori economici delle discontinued operation sono indicati anche per gli esercizi posti a confronto.

Quando si verificano eventi che non consentono più di classificare le attività non correnti o i gruppi in dismissione come destinati alla vendita, gli stessi sono riclassificati nelle rispettive voci di stato patrimoniale e rilevati al minore tra: (i) il valore di iscrizione alla data di classificazione come destinati alla vendita, rettificato degli ammortamenti, svalutazioni e riprese di valore che sarebbero stati rilevati qualora le attività o il gruppo in dismissione non fossero stati qualificati come destinati alla vendita; e (ii) il valore recuperabile alla data della riclassifica. Se l'interruzione del piano di vendita riguarda una controllata, una joint operation, una joint venture o una collegata, ovvero una quota di partecipazione in una joint venture o in una collegata, sono rideterminati i valori presentati in bilancio sin dal momento della classificazione come held for sale/discontinued operation.

Nel caso in cui una discontinued operation sia riclassificata come destinata all'utilizzo, i risultati economici, precedentemente esposti nella voce distinta di conto economico, sono riclassificati e inclusi tra le continuing operation per tutti gli esercizi presentati.

VALUTAZIONI AL FAIR VALUE

Il fair value è il prezzo che si percepirebbe per la vendita di un'attività ovvero che si pagherebbe per il trasferimento di una passività in una regolare transazione tra operatori di mercato (ossia non in una liquidazione forzata o in una vendita sottocosto) alla data di valutazione (cd. exit price). La determinazione del fair value è basata sulle condizioni di mercato esistenti alla data della valutazione e sulle assunzioni degli operatori di mercato (market-based). La valutazione del fair value suppone che l'attività o

la passività sia scambiata nel mercato principale o, in assenza dello stesso, nel più vantaggioso a cui l'impresa ha accesso, indipendentemente dall'intenzione della società di vendere l'attività o di trasferire la passività oggetto di valutazione.

La determinazione del fair value di un'attività non finanziaria è effettuata considerando la capacità degli operatori di mercato di generare benefici economici impiegando tale attività nel suo massimo e migliore utilizzo, o vendendola ad un altro operatore di mercato che la impiegherebbe nel suo massimo e migliore utilizzo.

La determinazione del massimo e migliore utilizzo dell'asset è effettuata dal punto di vista degli operatori di mercato anche nell'ipotesi in cui l'impresa intenda effettuare un utilizzo differente; si presume che l'utilizzo corrente da parte della società di un'attività non finanziaria sia il massimo e migliore utilizzo della stessa, a meno che il mercato o altri fattori non suggeriscano che un differente utilizzo da parte degli operatori di mercato sia in grado di massimizzarne il valore.

La valutazione del fair value di una passività, sia finanziaria sia non finanziaria, o di un proprio strumento di equity, in assenza di un prezzo quotato, è effettuata considerando la valutazione della corrispondente attività posseduta da un operatore di mercato alla data della valutazione.

Il fair value degli strumenti finanziari è determinato considerando il rischio di credito della controparte di un'attività finanziaria (cd. Credit Valuation Adjustment o CVA) e il rischio di inadempimento di una passività finanziaria da parte dell'entità stessa (cd. Debit Valuation Adjustment o DVA).

In assenza di quotazioni di mercato disponibili, il fair value è determinato utilizzando tecniche di valutazione, adeguate alle circostanze, che massimizzino l'uso di input osservabili rilevanti, riducendo al minimo l'utilizzo di input non osservabili.

4 | Schemi di bilancio²¹

Le voci dello stato patrimoniale sono classificate in correnti e non correnti, quelle del conto economico sono classificate per natura²². Le attività e le passività sono classificate come correnti se: (i) la loro realizzazione/estinzione è prevista nel normale ciclo operativo aziendale o nei dodici mesi successivi alla chiusura dell'esercizio; (ii) sono costituite da disponibilità liquide o disponibilità liquide equivalenti che non presentano vincoli tali da limitarne l'utilizzo nei dodici mesi successivi alla data di chiusura dell'esercizio; o (iii) sono detenute principalmente con finalità di trading. Gli strumenti derivati posti in essere con finalità di trading sono classificati tra le componenti correnti, indipendentemente dalla maturity date. Gli strumenti derivati non di copertura, posti in essere con finalità di mitigazione di rischi ma privi dei requisiti formali per essere trattati in hedge accounting, e gli strumenti derivati di copertura sono classificati come correnti quando la loro realizzazione è prevista entro i dodici mesi successivi alla data di chiusura dell'esercizio; diversamente, sono classificati tra le componenti non correnti.

Il prospetto dell'utile complessivo indica il risultato economico integrato dei proventi e oneri che per espressa disposizione degli IFRS sono rilevati direttamente a patrimonio netto.

Il prospetto delle variazioni nelle voci del patrimonio netto presenta l'utile (perdita) complessivo dell'esercizio, le operazioni con gli azionisti e le altre variazioni del patrimonio netto.

[21] Gli schemi di bilancio sono gli stessi adottati nell'ultima Relazione Finanziaria Annuale; nello schema di rendiconto finanziario, nel flusso di cassa netto da attività di investimento, è presentato distintamente l'esborso fiscale, specificatamente individuabile, riferito ad un'operazione di dismissione.

[22] Le informazioni relative agli strumenti finanziari secondo la classificazione prevista dagli IFRS sono indicate alla nota 38 - Garanzie, impegni e rischi - Altre informazioni sugli strumenti finanziari.

Lo schema di rendiconto finanziario è predisposto secondo il “metodo indiretto”, rettificando l'utile dell'esercizio delle componenti di natura non monetaria.

5 | Modifica dei criteri contabili

Le modifiche ai principi contabili entrate in vigore a partire dal 1° gennaio 2017 non hanno prodotto effetti significativi.

6 | Stime contabili e giudizi significativi

L'applicazione dei principi contabili generalmente accettati per la redazione del bilancio e delle relazioni contabili infrannuali comporta che la Direzione Aziendale effettui stime contabili basate su giudizi complessi e/o soggettivi, su esperienze passate e su ipotesi considerate ragionevoli e realistiche sulla base delle informazioni conosciute al momento della stima. L'utilizzo di queste stime contabili influenza il valore di iscrizione delle attività e delle passività e l'informativa su attività e passività potenziali alla data del bilancio, nonché l'ammontare dei ricavi e dei costi nel periodo di riferimento. I risultati effettivi possono differire da quelli stimati a causa dell'incertezza che caratterizza le ipotesi e le condizioni sulle quali le stime sono basate. Di seguito sono indicate le stime contabili critiche del processo di redazione del bilancio e delle relazioni contabili infrannuali perché comportano un elevato ricorso a giudizi soggettivi, assunzioni e stime relativi a tematiche per loro natura incerte. Le modifiche delle condizioni alla base di giudizi, assunzioni e stime adottati possono determinare un impatto rilevante sui risultati successivi.

ATTIVITÀ MINERARIA

La valutazione delle riserve di petrolio e di gas naturale si basa su metodi di tipo ingegneristico che hanno un margine intrinseco di aleatorietà. Le riserve certe rappresentano le quantità stimate di idrocarburi che, sulla base dei dati geologici e di ingegneria, potranno con ragionevole certezza essere economicamente producibili nelle condizioni tecniche ed economiche esistenti al momento della stima. Nonostante esistano autorevoli linee guida sui criteri ingegneristici e geologici che devono essere rispettati affinché le riserve possano essere classificate come certe, l'accuratezza della stima delle riserve dipende dalla qualità delle informazioni disponibili e dall'interpretazione e dal giudizio che di queste dà la Direzione Aziendale.

La valutazione della potenzialità economica di una scoperta mineraria è effettuata nell'arco dei 12 mesi successivi al completamento della perforazione di un pozzo esplorativo. Il processo di delineazione della scoperta, che comporta lo svolgimento di ulteriori attività di appraisal e di identificazione delle migliori modalità di sviluppo, richiede, nella maggior parte dei casi, un periodo di tempo maggiore in funzione della complessità del progetto e del volume di investimenti associati. Durante tale periodo, i costi relativi ai pozzi esplorativi rimangono sospesi all'attivo patrimoniale. Ad ogni modo, tali costi capitalizzati sono oggetto di verifica, almeno annuale, al fine di confermare l'intenzione di sviluppare, o in ogni caso di valorizzare, la scoperta.

Le riserve di un giacimento sono classificate come certe solo quando sono stati verificati tutti i criteri per l'attribuzione della qualifica di riserve

certe. Inizialmente tutte le riserve classificate come certe sono categorizzate come riserve certe non sviluppate. Il successivo passaggio da riserve certe non sviluppate a sviluppate avviene in conseguenza dell'attività di sviluppo, normalmente in corrispondenza del first oil. Nei principali progetti di sviluppo trascorrono tipicamente da uno a quattro anni tra la registrazione iniziale delle riserve e l'avvio della produzione.

La produzione di petrolio e di gas naturale effettivamente estratta dai pozzi e le analisi di giacimento successive possono comportare delle revisioni significative in aumento o in diminuzione. Anche i cambiamenti dei prezzi del petrolio e del gas naturale possono avere un effetto sui volumi delle riserve certe rispetto alla stima iniziale e, nel caso di Production Sharing Agreement e contratti di buy back, sulle produzioni e sulle riserve di spettanza. Conseguentemente, la stima delle riserve potrebbe differire in misura significativa rispetto alle quantità di idrocarburi che saranno effettivamente estratte. Le stime delle riserve sono utilizzate nella determinazione degli ammortamenti e delle svalutazioni. I tassi di ammortamento delle attività petrolifere in base al metodo UOP sono calcolati come rapporto tra la quantità di idrocarburi estratti nel trimestre e le riserve certe sviluppate a fine trimestre aumentate dei volumi estratti nel trimestre stesso. Assumendo la costanza delle altre variabili, un aumento delle riserve certe stimato per singolo giacimento riduce la quota di ammortamento a carico del periodo e viceversa. La stima delle riserve è influenzata, tra l'altro, dall'andamento dei prezzi delle commodity petrolifere di riferimento e dalla tipologia contrattuale sottostante le attività oil&gas.

Le stime delle riserve sono utilizzate anche nel calcolo dei flussi di cassa futuri delle attività petrolifere che rappresentano uno degli elementi fondamentali per determinare l'ammontare dell'eventuale svalutazione. Quanto maggiore è la consistenza delle riserve, tanto minore è la probabilità che le attività siano oggetto di svalutazione.

SVALUTAZIONI

Le attività sono svalutate quando eventi o modifiche delle circostanze facciano ritenere che il valore di iscrizione in bilancio non sia recuperabile. Gli eventi che possono determinare una svalutazione di attività sono variazioni nei piani industriali, variazioni nei prezzi di mercato che possono determinare minori performance operative, ridotto utilizzo degli impianti e, per gli asset minerari, significative revisioni in negativo delle stime delle riserve certe o incrementi significativi delle stime dei costi di sviluppo. La decisione se procedere a una svalutazione e la quantificazione della stessa dipendono dalle valutazioni della Direzione Aziendale su fattori complessi e altamente incerti, tra i quali l'andamento futuro dei prezzi, l'impatto dell'inflazione e dei miglioramenti tecnologici sui costi di produzione, i profili produttivi e le condizioni della domanda e dell'offerta su scala globale o regionale. Analoghe considerazioni rilevano ai fini della verifica della recuperabilità fisica delle attività rilevate in bilancio (deferred costs - v. anche punto “Rimanenze”) afferenti ai volumi di gas naturale non ritirati a fronte di contratti di approvvigionamento a lungo termine che prevedono clausole di “take-or-pay”, nonché ai fini della verifica della recuperabilità delle imposte anticipate.

La svalutazione è determinata confrontando il valore di iscrizione con il relativo valore recuperabile, rappresentato dal maggiore tra il fair value, al netto degli oneri di dismissione, e il valore d'uso determinato attualizzando i flussi di cassa attesi derivanti dall'utilizzo dell'attività e, se significativi e ragionevolmente determinabili, dalla sua cessione al termine della sua vita utile al netto degli oneri di dismissione. I flussi di cassa attesi sono quantificati alla luce delle informazioni disponibili al momento della stima sulla base di

giudizi soggettivi sull'andamento di variabili future – quali i prezzi, i costi, i tassi di crescita della domanda, i profili produttivi – e sono attualizzati utilizzando un tasso che tiene conto del rischio inerente all'attività interessata. Nel caso dell'attività mineraria, i flussi di cassa attesi sono stimati tenendo conto principalmente delle riserve certe sviluppate e non sviluppate, nonché, tra l'altro, dei costi attesi per le riserve da sviluppare e delle imposte sulla produzione. La stima del futuro livello di produzione è basata su assunzioni relative al prezzo futuro delle commodities, ai costi di sviluppo ed estrazione, al declino dei campi, alla domanda di mercato e altri fattori. La valorizzazione dei flussi di cassa associati alle commodity petrolifere è determinata sulla base delle informazioni desumibili dal mercato a termine, tenuto conto della liquidità e affidabilità espresse, delle indicazioni fornite da fonti specializzate indipendenti e delle previsioni del management in merito all'evoluzione dei fondamentali della domanda e dell'offerta. Il tasso di sconto riflette le valutazioni correnti di mercato del valore temporale del denaro e dei rischi specifici dell'attività non riflessi nelle stime dei flussi di cassa. Il goodwill e le attività immateriali aventi vita utile indefinita non sono oggetto di ammortamento; la recuperabilità dei loro valori di iscrizione è verificata almeno annualmente e comunque quando si verificano eventi che fanno presupporre una riduzione del valore. Con riferimento al goodwill, la verifica è effettuata a livello del più piccolo aggregato (cash generating unit) al quale il goodwill può essere attribuito su base ragionevole e coerente; tale aggregato rappresenta la base sulla quale la Direzione Aziendale valuta, direttamente o indirettamente, il ritorno dell'investimento. Quando il valore di iscrizione della cash generating unit comprensivo del goodwill ad essa attribuito è superiore al valore recuperabile, la differenza costituisce oggetto di svalutazione che viene attribuita in via prioritaria al goodwill fino a concorrenza del suo ammontare; l'eventuale eccedenza della svalutazione rispetto al goodwill è imputata pro-quota al valore di libro degli asset che costituiscono la cash generating unit, fino all'ammontare del valore recuperabile delle attività a vita utile definita.

SMANTELLAMENTO E RIPRISTINO SITI

Eni sostiene delle passività significative connesse agli obblighi di smantellamento delle attività materiali e di ripristino ambientale dei terreni o del fondo marino al termine dell'attività di produzione. La stima dei costi futuri di smantellamento e di ripristino è un processo complesso e richiede l'apprezzamento e il giudizio della Direzione Aziendale nella valutazione delle passività da sostenersi a distanza di molti anni per l'adempimento di obblighi di smantellamento e di ripristino, spesso non compiutamente definiti da leggi, regolamenti amministrativi o clausole contrattuali. Inoltre, questi obblighi risentono del costante aggiornamento delle tecniche e dei costi di smantellamento e di ripristino, nonché della continua evoluzione della sensibilità politica e pubblica in materia di salute e di tutela ambientale. La criticità delle stime contabili degli oneri di smantellamento e di ripristino dipende anche dalla tecnica di contabilizzazione di tali oneri, il cui valore attuale è inizialmente capitalizzato insieme al costo dell'attività a cui ineriscono in contropartita al fondo rischi. Successivamente il valore del fondo rischi è aggiornato per riflettere il trascorrere del tempo e le eventuali variazioni di stima a seguito di modifiche dei flussi di cassa attesi, della tempistica della loro realizzazione, nonché dei tassi di attualizzazione adottati. La determinazione del tasso di attualizzazione da utilizzare sia nella valutazione iniziale dell'onere sia nelle valutazioni successive è frutto di un processo complesso che comporta giudizi soggettivi da parte della Direzione Aziendale.

BUSINESS COMBINATION

La rilevazione delle operazioni di business combination implica l'attribuzione alle attività e passività dell'impresa acquisita della differenza tra il costo di acquisto e il valore netto contabile. Per la maggior parte delle attività e delle passività, l'attribuzione della differenza è effettuata rilevando le attività e le passività al loro fair value. La parte non attribuita se positiva è iscritta a goodwill, se negativa è imputata a conto economico. L'allocazione del prezzo pagato operata in via provvisoria è suscettibile di revisione/aggiornamento entro i 12 mesi successivi all'acquisizione avendo riguardo a nuove informazioni su fatti e circostanze esistenti alla data dell'acquisizione. Nel processo di attribuzione Eni si avvale delle informazioni disponibili e, per le business combination più significative, di valutazioni esterne; il processo di allocazione, che richiede, anche in funzione delle informazioni disponibili, l'esercizio di un giudizio complesso da parte della Direzione Aziendale rileva anche ai fini dell'applicazione dell'equity method.

PASSIVITÀ AMBIENTALI

Come le altre società del settore, Eni è soggetta a numerose leggi e regolamenti per la tutela dell'ambiente a livello comunitario, nazionale, regionale e locale, ivi incluse le leggi che attuano convenzioni e protocolli internazionali relativi alle attività nel campo degli idrocarburi, ai prodotti e alle altre attività svolte. I relativi costi sono accantonati quando è probabile l'esistenza di una passività onerosa e l'ammontare può essere stimato attendibilmente. Sebbene Eni attualmente non ritenga che vi saranno effetti negativi particolarmente rilevanti sul bilancio consolidato dovuti al mancato rispetto della normativa ambientale – anche tenuto conto degli interventi già effettuati, delle polizze assicurative stipulate e dei fondi rischi accantonati – tuttavia non può essere escluso con certezza che Eni possa incorrere in ulteriori costi o responsabilità anche di proporzioni rilevanti perché, allo stato attuale delle conoscenze, è impossibile prevedere gli effetti dei futuri sviluppi tenuto conto tra l'altro dei seguenti aspetti: (i) la possibilità che emergano nuove contaminazioni; (ii) i risultati delle caratterizzazioni in corso e da eseguire e gli altri possibili effetti derivanti dall'applicazione delle leggi vigenti in materia; (iii) gli eventuali effetti di nuove leggi e regolamenti per la tutela dell'ambiente; (iv) gli effetti di eventuali innovazioni tecnologiche per il risanamento ambientale; (v) la possibilità di controversie e la difficoltà di determinare le eventuali conseguenze, anche in relazione alla responsabilità di altri soggetti e ai possibili indennizzi.

BENEFICI PER I DIPENDENTI E PAGAMENTI BASATI SU AZIONI

I programmi a benefici definiti sono valutati sulla base di eventi incerti e di ipotesi attuariali che comprendono, tra le altre, i tassi di sconto, il livello delle retribuzioni future, i tassi di mortalità, l'età di pensionamento e gli andamenti futuri delle spese sanitarie coperte.

Le principali assunzioni utilizzate per la quantificazione di tali benefici sono determinate come segue: (i) i tassi di sconto e di inflazione, che rappresentano i tassi in base ai quali l'obbligazione nei confronti dei dipendenti potrebbe essere effettivamente adempiuta, si basano sui tassi che maturano su titoli obbligazionari corporate di elevata qualità (ovvero, in assenza di un "deep market" di tali titoli, sui rendimenti dei titoli di stato) e sulle aspettative inflazionistiche dell'area valutaria di riferimento; (ii) il

livello delle retribuzioni future è determinato sulla base di elementi quali le aspettative inflazionistiche, la produttività, gli avanzamenti di carriera e di anzianità; (iii) il costo futuro delle prestazioni sanitarie è determinato sulla base di elementi quali l'andamento presente e passato dei costi delle prestazioni sanitarie, comprese assunzioni sulla crescita inflativa di tali costi, e le modifiche nelle condizioni di salute degli aventi diritto; (iv) le assunzioni demografiche riflettono la migliore stima dell'andamento di variabili, quali ad esempio la mortalità, il turnover e l'invalidità relative alla popolazione degli aventi diritto.

Normalmente si verificano differenze nel valore della passività (attività) netta dei piani per benefici ai dipendenti derivanti dalle cd. rivalutazioni rappresentate, tra l'altro, dalle modifiche delle ipotesi attuariali utilizzate, dalla differenza tra le ipotesi attuariali precedentemente adottate e quelle che si sono effettivamente realizzate e dal differente rendimento delle attività al servizio del piano rispetto a quello considerato nel net interest. Le rivalutazioni sono rilevate nel prospetto dell'utile complessivo per i piani a benefici definiti e a conto economico per i piani a lungo termine.

Analogamente a quanto riscontrabile nella determinazione del fair value degli strumenti finanziari, l'utilizzo di tecniche di valutazione complesse e l'identificazione tramite l'esercizio di giudizi articolati e/o soggettivi delle ipotesi da adottare nella valutazione, caratterizza inoltre le attività per la stima del valore di mercato delle azioni sottostanti i piani di incentivazione.

ALTRI FONDI

Oltre a rilevare le passività ambientali, gli obblighi di rimozione delle attività materiali e di ripristino dei siti, e le passività relative ai benefici per i dipendenti, Eni effettua accantonamenti connessi prevalentemente ai contenziosi legali, commerciali e fiscali. La stima degli accantonamenti in queste materie è frutto di un processo complesso che comporta giudizi soggettivi da parte della Direzione Aziendale, con particolare riferimento agli ammontari da rilevare in bilancio e al timing degli esborsi. Successivamente alla rilevazione iniziale, i fondi sono periodicamente aggiornati per riflettere le variazioni delle stime effettuate.

RICAVI E CREDITI

I ricavi per la vendita di energia elettrica e gas a clientela retail comprendono lo stanziamento per le forniture intervenute tra la data dell'ultima lettura (effettiva o stimata) dei consumi fatturata e il termine dell'esercizio. Tali stanziamenti tengono conto delle informazioni ricevute dai trasportatori e dai distributori in riferimento sia alle quantità allocate tra i vari utenti delle reti secondarie sia ai consumi effettivi e stimati della clientela, nonché degli altri fattori, considerati dalla Direzione Aziendale, che possono influire sui consumi. Lo stanziamento dei ricavi è pertanto l'esito di una stima complessa basata sui volumi distribuiti ed allocati, comunicati da terzi, suscettibili di essere conguagliati, così come prevede la normativa di riferimento, fino al quinto anno successivo.

La recuperabilità del valore di iscrizione dei crediti e la necessità di rilevare un'eventuale svalutazione degli stessi sono frutto di un processo che comporta giudizi complessi e/o soggettivi da parte della Direzione Aziendale. I fattori considerati nell'ambito di tali giudizi riguardano tra l'altro il merito creditizio della controparte ove disponibile, l'ammontare e la tempistica dei pagamenti futuri attesi, gli eventuali strumenti di mitigazione del rischio di credito (ad es. collaterali) posti in essere nonché le eventuali azioni poste in essere o previste per il recupero dei crediti.

7 | Principi contabili di recente emanazione

PRINCIPI CONTABILI E INTERPRETAZIONI EMESSI DALLO IASB E OMOLOGATI DALLA COMMISSIONE EUROPEA

Con i regolamenti n. 2016/1905 e 2017/1987 emessi dalla Commissione Europea, rispettivamente, in data 22 settembre 2016 e 31 ottobre 2017 sono stati omologati l'IFRS 15 "Ricavi provenienti da contratti con i clienti" (di seguito IFRS 15) e il documento "Chiarimenti dell'IFRS 15 - Ricavi provenienti da contratti con i clienti", che definiscono i criteri di rilevazione e valutazione dei ricavi derivanti da contratti con la clientela (ivi inclusi i contratti afferenti a lavori su ordinazione).

In particolare, l'IFRS 15 prevede che la rilevazione dei ricavi sia basata sui seguenti 5 step: (i) identificazione del contratto con il cliente; (ii) identificazione delle performance obligation (ossia le promesse contrattuali a trasferire beni e/o servizi a un cliente); (iii) determinazione del prezzo della transazione; (iv) allocazione del prezzo della transazione alle performance obligation identificate sulla base del prezzo di vendita standalone di ciascun bene o servizio; e (v) rilevazione del ricavo quando la relativa performance obligation risulta soddisfatta. Inoltre, l'IFRS 15 integra l'informativa di bilancio da fornire con riferimento a natura, ammontare, timing e incertezza dei ricavi e dei relativi flussi di cassa. Le disposizioni dell'IFRS 15 e dei relativi chiarimenti sono efficaci a partire dagli esercizi che hanno inizio il, o dopo il, 1° gennaio 2018.

Nel corso dell'esercizio 2017 sono state completate le attività di analisi per l'identificazione degli ambiti interessati dalle nuove disposizioni e per la determinazione dei relativi impatti. In particolare, come già rappresentato in sede di redazione della relazione finanziaria semestrale, gli ambiti interessati riguardano essenzialmente:

- (i) per il settore Exploration & Production, la rappresentazione dei rapporti con i partner delle iniziative minerarie in relazione alla loro qualificazione come soggetti differenti da clienti. La fattispecie interessa in particolare la rappresentazione dei ritiri di prodotto superiori o inferiori alla quota di spettanza nell'iniziativa mineraria (cd. lifting imbalance) con la rilevazione dei ricavi in base alle effettive quantità vendute (cd. sales method) anziché sulla base delle quote di spettanza (cd. entitlement method). L'adozione del sales method comporta la rilevazione dei ricavi e dei relativi costi sulla base delle quantità effettivamente ritirate e vendute;
- (ii) per il settore Gas & Power, la capitalizzazione dei costi per acquisizione della clientela, purché ne sia dimostrata la recuperabilità, e il relativo ammortamento sulla base della durata stimata del contratto.

In sede di prima applicazione delle nuove disposizioni, Eni intende avvalersi della possibilità di rilevare l'effetto connesso alla rideterminazione retroattiva dei valori nel patrimonio netto al 1° gennaio 2018, avendo riguardo alle fattispecie esistenti a tale data, senza effettuare il restatement degli esercizi precedenti posti a confronto. In particolare, sulla base delle informazioni disponibili, considerate le fattispecie indicate in precedenza, l'adozione dell'IFRS 15 comporta, al netto del relativo effetto fiscale, una riduzione del patrimonio netto di €43 milioni derivante da una variazione negativa di €103 milioni relativa alla rideterminazione, secondo il sales method, dei lifting imbalance (underlifting) esistenti alla chiusura dell'esercizio 2017 parzialmente compensata da una variazione positiva di €60 milioni relativa alla capitalizzazione dei costi connessi con l'acquisizione della clientela al netto del relativo ammortamento. In termini di rappresentazione, l'applicazione dell'IFRS

15 comporta, inoltre, limitate fattispecie di riclassificazione di ricavi in altre voci del conto economico senza impatti sul risultato operativo, sul risultato netto e sul patrimonio netto.

Con il regolamento n. 2016/2067 emesso dalla Commissione Europea in data 22 novembre 2016 è stata omologata la versione completa dell'IFRS 9 "Strumenti finanziari" (di seguito IFRS 9). In particolare, le nuove disposizioni dell'IFRS 9: (i) modificano il modello di classificazione e valutazione delle attività finanziarie basandolo sulle caratteristiche dello strumento finanziario e sul business model adottato dall'impresa; (ii) introducono una nuova modalità di svalutazione delle attività finanziarie, che tiene conto delle perdite attese (cd. expected credit loss); e (iii) modificano le disposizioni in materia di hedge accounting. Le disposizioni dell'IFRS 9 sono efficaci a partire dagli esercizi che hanno inizio il, o dopo il, 1° gennaio 2018.

Gli ambiti oggetto di impatto del nuovo principio riguardano essenzialmente: (i) l'adozione dell'expected credit loss model per l'impairment delle attività finanziarie che comporta la rilevazione della svalutazione delle attività finanziarie sulla base di un approccio predittivo, basato sulla previsione del default della controparte (cd. probability of default) e della capacità di recupero nel caso in cui l'evento di default si verifichi (cd. loss given default); e (ii) per le partecipazioni minoritarie, l'allineamento del relativo valore al fair value, nei casi in cui il costo non rappresenti un'adeguata approssimazione del fair value.

In particolare, nel corso dell'esercizio 2017 sono state completate le attività per la definizione e per l'implementazione della metodologia per l'impairment delle attività finanziarie che prevede essenzialmente:

- (i) l'adozione dei rating interni, già utilizzati ai fini dell'affidamento, per la determinazione della probability of default delle controparti; per le controparti rappresentate da Entità Statali ed in particolare per le National Oil Company, la probability of default, rappresentata essenzialmente dalla probabilità di un ritardato pagamento, è determinata utilizzando, quale dato di input, i country risk premium adottati ai fini della determinazione dei WACC per l'impairment degli assets non finanziari;
- (ii) l'identificazione dell'esposizione da considerare avendo riguardo all'eventuale presenza di strumenti di mitigazione del rischio di credito (quali, ad esempio, collateral, garanzie, polizze assicurative, debiti compensabili, ecc.);
- (iii) per la clientela retail, non caratterizzata da rating interni, l'implementazione di un approccio semplificato basato su una provision matrix che ripartisce la clientela in funzione di cluster di rischio omogenei;
- (iv) la determinazione della loss given default della controparte sulla base delle esperienze pregresse e delle differenti modalità di recupero attivabili (ad es. azioni stragiudiziali, contenziosi legali, ecc.)²³.

Relativamente alla valutazione delle partecipazioni minoritarie, rileva la circostanza che le disposizioni dell'IFRS 9 richiedono l'adozione del fair value, limitando la valutazione al costo ai soli casi in cui rappresenti un'adeguata stima del fair value. Eni intende avvalersi della possibilità di designare le partecipazioni minoritarie come attività da valutare al fair value con effetti a patrimonio netto (tra le altre componenti dell'u-

tile complessivo), con rilevazione a conto economico degli eventuali dividendi distribuiti; le variazioni del valore di mercato rilevate tra le altre componenti dell'utile complessivo non sono oggetto di successiva imputazione a conto economico²⁴.

In sede di prima applicazione, in considerazione della complessità di rideterminare i valori all'inizio del primo esercizio presentato senza l'uso di elementi noti successivamente, gli effetti dell'adozione del nuovo principio contabile in materia di classificazione e valutazione, ivi incluso l'impairment delle attività finanziarie, saranno rilevati nel patrimonio netto al 1° gennaio 2018; relativamente all'hedge accounting, l'adozione delle nuove disposizioni non produce effetti significativi.

In particolare, sulla base delle informazioni disponibili, considerate le fattispecie indicate in precedenza, l'adozione dell'IFRS 9 comporta, al netto del relativo effetto fiscale, un incremento del patrimonio netto di €322 milioni riferibile per €678 milioni all'allineamento al fair value delle partecipazioni minoritarie, parzialmente assorbito dalle maggiori svalutazioni per €356 milioni delle attività finanziarie per effetto dell'adozione dell'expected credit loss model.

Con il regolamento n. 2017/1986 emesso dalla Commissione Europea in data 31 ottobre 2017 è stato omologato l'IFRS 16 "Leasing", che sostituisce lo IAS 17 e le relative interpretazioni. In particolare, l'IFRS 16 definisce il leasing come un contratto che attribuisce al cliente (il lessee) il diritto d'uso di un asset per un determinato periodo di tempo in cambio di un corrispettivo. Il nuovo principio contabile elimina la classificazione dei leasing come operativi o finanziari ai fini della redazione del bilancio delle imprese che operano quali lessee; per tutti i contratti di leasing con durata superiore ai 12 mesi è richiesta la rilevazione di una attività, rappresentativa del diritto d'uso, e di una passività, rappresentativa dell'obbligazione ad effettuare i pagamenti previsti dal contratto. Differentemente, ai fini della redazione del bilancio dei lessor, è mantenuta la distinzione tra leasing operativi e finanziari. L'IFRS 16 rafforza l'informativa di bilancio sia per i lessee sia per i lessor. Le disposizioni dell'IFRS 16 sono efficaci a partire dagli esercizi che hanno inizio il, o dopo il, 1° gennaio 2019. Allo stato sono in corso le attività di analisi delle nuove disposizioni anche ai fini della determinazione dei relativi effetti.

Con il regolamento n. 2018/182 emesso dalla Commissione Europea in data 7 febbraio 2018 è stato omologato il documento "Ciclo annuale di miglioramenti agli IFRS 2014-2016", contenente modifiche, essenzialmente di natura tecnica e redazionale, dei principi contabili internazionali. Le modifiche ai principi contabili sono efficaci a partire dagli esercizi che hanno inizio il, o dopo il, 1° gennaio 2018²⁵.

PRINCIPI CONTABILI E INTERPRETAZIONI EMESSI DALLO IASB E NON ANCORA OMOLOGATI DALLA COMMISSIONE EUROPEA

In data 8 dicembre 2016, lo IASB ha emesso l'IFRIC Interpretation 22 "Foreign Currency Transactions and Advance Consideration" (di seguito IFRIC 22), in base alla quale il tasso di cambio da utilizzare in sede di rilevazione iniziale di un asset, costo o ricavo correlato ad un anticipo,

[23] Per le esposizioni derivanti da operazioni infragruppo, la capacità di recupero è assunta pari al 100% in considerazione della possibilità di intervento sul capitale delle partecipate per garantire la posizione in bonis delle stesse.

[24] In alternativa, l'IFRS 9 consente di valutare le partecipazioni minoritarie al fair value con imputazione degli effetti a conto economico; la scelta della modalità di valutazione delle partecipazioni è operata in maniera selettiva per ciascuna partecipazione.

[25] La modifica dell'ambito di applicazione dell'IFRS 12 "Informativa sulle partecipazioni in altre entità" è efficace a partire dal 1° gennaio 2017.

precedentemente pagato/incassato, in valuta estera, è quello vigente alla data di rilevazione dell'attività/passività non monetaria connessa a tale anticipo. L'IFRIC 22 è efficace a partire dagli esercizi aventi inizio il, o dopo il, 1° gennaio 2018.

In data 18 maggio 2017, lo IASB ha emesso l'IFRS 17 "Insurance Contracts" (di seguito IFRS 17), che definisce l'accounting dei contratti assicurativi emessi e dei contratti di riassicurazione posseduti. Le disposizioni dell'IFRS 17, che superano quelle attualmente previste dall'IFRS 4 "Contratti assicurativi", sono efficaci a partire dagli esercizi aventi inizio il, o dopo il, 1° gennaio 2021.

In data 7 giugno 2017, lo IASB ha emesso l'IFRIC 23 "Uncertainty over Income Tax Treatments" (di seguito IFRIC 23), contenente indicazioni in merito all'accounting di attività e passività fiscali (correnti e/o differite) relative a imposte sul reddito in presenza di incertezze nell'applicazione della normativa fiscale. Le disposizioni dell'IFRIC 23 sono efficaci a partire dagli esercizi aventi inizio il, o dopo il, 1° gennaio 2019.

In data 12 ottobre 2017, lo IASB ha emesso le modifiche allo IAS 28 "Long-term Interests in Associates and Joint Ventures" (di seguito modifiche allo IAS 28), volte a chiarire che le disposizioni dell'IFRS 9, ivi incluse quelle in materia di impairment, si applicano anche agli stru-

menti finanziari rappresentativi di interessenze a lungo termine verso una società collegata o una joint venture, che, nella sostanza, fanno parte dell'investimento netto nella società collegata o joint venture (cd. long-term interest). Le modifiche allo IAS 28 sono efficaci a partire dagli esercizi aventi inizio il, o dopo il, 1° gennaio 2019.

In data 7 febbraio 2018, lo IASB ha emesso le modifiche allo IAS 19 "Plan Amendment, Curtailment or Settlement" (di seguito modifiche allo IAS 19), volte essenzialmente a richiedere l'utilizzo di ipotesi attuariali aggiornate nella determinazione del costo relativo alle prestazioni di lavoro correnti e degli interessi netti per il periodo successivo ad una modifica, una riduzione o un'estinzione di un piano a benefici definiti esistente. Le modifiche allo IAS 19 sono efficaci a partire dagli esercizi che hanno inizio il, o dopo il, 1° gennaio 2019.

In data 12 dicembre 2017, lo IASB ha emesso il documento "Annual Improvements to IFRS Standards 2015-2017 Cycle", contenente modifiche, essenzialmente di natura tecnica e redazionale, dei principi contabili internazionali. Le modifiche ai principi contabili sono efficaci a partire dagli esercizi che hanno inizio il, o dopo il, 1° gennaio 2019. Allo stato Eni sta analizzando i principi indicati e valutando se la loro adozione avrà un impatto significativo sul bilancio.

ATTIVITÀ CORRENTI

8 | Disponibilità liquide ed equivalenti

Le disponibilità liquide ed equivalenti di €7.363 milioni (€5.674 milioni al 31 dicembre 2016) comprendono attività finanziarie esigibili all'origine entro 90 giorni per €5.591 milioni (€4.379 milioni al 31 dicembre 2016) riguardanti essenzialmente depositi presso istituti finanziari con vincolo

di preavviso superiore alle 48 ore.

La scadenza media delle attività esigibili entro 90 giorni è di 7 giorni e il tasso di interesse medio è negativo dello 0,03% (negativo dello 0,01% al 31 dicembre 2016).

9 | Attività finanziarie destinate al trading

(€ milioni)	31.12.2017	31.12.2016
Titoli quotati emessi da Stati Sovrani	1.022	996
Altri titoli	4.990	5.170
	6.012	6.166

Le attività finanziarie destinate al trading di €6.012 milioni (€6.166 milioni al 31 dicembre 2016) si riferiscono ad Eni SpA per €5.793 milioni (€6.062 milioni al 31 dicembre 2016) e ad Eni Insurance DAC per €219 milioni (€104 milioni al 31 dicembre 2016). Le attività finanziarie destinate al trading costituiscono una riserva di liquidità strategica avente l'obiettivo di assicurare al Gruppo la necessaria flessibilità finanziaria in particolari situazioni di mercato, per far fronte a fabbisogni imprevisti e

per garantire adeguata elasticità ai programmi di sviluppo. L'attività di gestione di tale liquidità punta all'ottimizzazione del rendimento, nel rispetto di specifici limiti di rischio autorizzati, con il vincolo di tutela del capitale e disponibilità immediata dei fondi.

Le attività finanziarie destinate al trading di Eni SpA comprendono operazioni di prestito titoli per €845 milioni (€665 milioni al 31 dicembre 2016). L'analisi per valuta è la seguente:

(€ milioni)	31.12.2017	31.12.2016
Euro	4.232	4.319
Dollaro USA	1.025	699
Franco svizzero	461	413
Sterlina inglese	198	632
Dollaro australiano	79	51
Dollaro canadese	17	52
	6.012	6.166

Di seguito l'analisi per emittente e la relativa classe di merito creditizio:

	Valore nominale (€ milioni)	Fair value (€ milioni)	Classe di rating Moody's	Classe di rating S&P
Titoli quotati emessi da Stati Sovrani				
Tasso fisso				
Italia	478	477	Baa2	BBB
Polonia	53	52	A2	BBB+
Stati Uniti	53	45	Aaa	AA+
Spagna	45	41	Baa2	BBB+
Slovenia	33	34	Baa1	A+
Giappone	25	21	A1	A+
Irlanda	10	10	A2	A+
Canada	11	9	Aaa	AAA
Cile	8	9	Aa3	A+
Slovacchia	5	4	A2	A+
Svezia	4	4	Aaa	AAA
Paesi Bassi	2	2	Aaa	AAA
Corea del Sud	1	1	Aa2	AA
	728	709		
Tasso variabile				
Italia	300	304	Baa2	BBB
Belgio	7	7	Aa3	AA
Stati Uniti	2	2	Aaa	AA+
	309	313		
Totale titoli quotati emessi da Stati Sovrani	1.037	1.022		
Altri titoli				
Tasso fisso				
Titoli quotati emessi da imprese industriali	2.036	1.922	da Aaa a Baa3	da AAA a BBB-
Titoli quotati emessi da Istituti finanziari e assicurativi	1.437	1.409	da Aaa a Baa3	da AAA a BBB-
Titoli quotati emessi da Enti Sovranazionali	28	25	da Aaa a Aa3	da AAA a AA-
	3.501	3.356		
Tasso variabile				
Titoli quotati emessi da Istituti finanziari e assicurativi	840	842	da Aaa a Baa3	da AAA a BBB-
Titoli quotati emessi da imprese industriali	789	754	da Aaa a Baa3	da AAA a BBB-
Titoli quotati emessi da Enti Sovranazionali	45	38	da Aaa a Aa3	da AAA a AA-
	1.674	1.634		
Totale Altri titoli	5.175	4.990		
Totale Attività finanziarie destinate al trading	6.212	6.012		

La gerarchia del fair value è di livello 1 per €5.140 milioni e di livello 2 per €872 milioni. Nel corso dell'esercizio 2017 non vi sono stati trasferimenti tra i diversi livelli della gerarchia del fair value.

10 | Attività finanziarie disponibili per la vendita

(€ milioni)	31.12.2017	31.12.2016
Titoli non strumentali all'attività operativa		
Titoli quotati emessi da Stati Sovrani	190	210
Titoli quotati emessi da Istituti finanziari	17	28
	207	238

L'analisi per valuta è la seguente:

(€ milioni)	31.12.2017	31.12.2016
Euro	176	199
Dollaro USA	31	39
	207	238

I titoli emessi da Stati Sovrani al 31 dicembre 2017 di €190 milioni (€210 milioni al 31 dicembre 2016) si analizzano come segue:

	Valore nominale (€ milioni)	Fair value (€ milioni)	Tasso di rendimento nominale %	Anno di scadenza	Classe di rating Moody's	Classe di rating S&P
Tasso fisso						
Belgio	27	30	da 3,75 a 4,25	dal 2019 al 2021	Aa3	AA
Spagna	25	27	da 1,40 a 5,50	dal 2018 al 2021	Baa2	BBB+
Francia	17	19	da 1,00 a 3,25	dal 2018 al 2023	Aa2	AA
Polonia	15	18	da 4,50 a 6,38	dal 2019 al 2022	A2	BBB+
Irlanda	17	18	da 0,80 a 4,50	dal 2019 al 2022	A2	A+
Islanda	14	15	da 2,50 a 5,88	dal 2020 al 2022	A3	A
Italia	14	15	da 0,65 a 3,50	dal 2018 al 2020	Baa2	BBB
Portogallo	7	8	4,75	2019	Ba1	BBB-
Repubblica Ceca	7	8	3,63	2021	A1	AA-
Slovenia	8	8	2,25	2022	Baa1	A+
Slovacchia	7	7	1,50	2018	A2	A+
Stati Uniti d'America	6	6	da 1,25 a 3,13	dal 2019 al 2020	Aaa	AA+
Canada	5	5	1,63	2019	Aaa	AAA
Finlandia	5	5	1,75	2019	Aa1	AA+
Paesi Bassi	1	1	4,00	2018	Aaa	AAA
	175	190				

Titoli quotati per €17 milioni (€28 milioni al 31 dicembre 2016) sono emessi da Istituti finanziari con classe di rating da Aaa a Aa1 (Moody's) e da AAA a AA+ (S&P).

La voce accoglie i titoli della società assicurativa di Gruppo Eni Insurance DAC non strumentali all'attività operativa per €207 milioni

(€238 milioni al 31 dicembre 2016) in quanto sugli stessi non sussiste alcun vincolo di destinazione a copertura delle riserve tecniche a seguito dell'entrata in vigore della Direttiva UE Solving 2.

Gli effetti della valutazione al fair value dei titoli si analizzano come segue:

(€ milioni)	Effetto valutazione al fair value	Passività per imposte differite	Altre riserve di patrimonio netto
Valore al 31.12.2016	5	(1)	4
Variazione con effetto a riserva	(5)	1	(4)
Valore al 31.12.2017			

Il fair value dei titoli disponibili per la vendita è determinato sulla base dei prezzi di mercato. La gerarchia del fair value è di livello 1.

11 | Crediti commerciali e altri crediti

(€ milioni)	31.12.2017	31.12.2016
Crediti commerciali	10.182	11.186
Crediti finanziari:		
- strumentali all'attività operativa - breve termine	84	86
- strumentali all'attività operativa - quote a breve di crediti a lungo termine	23	72
- non strumentali all'attività operativa	209	385
	316	543
Altri crediti:		
- attività di disinvestimento	597	171
- altri	4.642	5.693
	5.239	5.864
	15.737	17.593

Il decremento dei crediti commerciali di €1.004 milioni è riferito al settore Gas & Power per €706 milioni.

Al 31 dicembre 2017 sono state poste in essere operazioni di cessione pro-soluto di crediti commerciali con scadenza 2018 per €2.051 milioni (€1.769 milioni nell'esercizio 2016 con scadenza 2017). Le cessioni 2017

hanno riguardato crediti commerciali relativi al settore Gas & Power per €1.722 milioni e al settore Refining & Marketing e Chimica per €329 milioni (rispettivamente, €1.434 milioni e €335 milioni al 31 dicembre 2016). I crediti sono esposti al netto del fondo svalutazione di €2.729 milioni (€2.371 milioni al 31 dicembre 2016):

(€ milioni)	Crediti commerciali	Crediti finanziari	Altri crediti	Totale fondo svalutazione
Valore al 31.12.2016	1.817	68	486	2.371
Accantonamenti	539	31	388	958
Utilizzi	(448)	(1)	(6)	(455)
Altre variazioni	(60)	(8)	(77)	(145)
Valore al 31.12.2017	1.848	90	791	2.729

L'accantonamento al fondo svalutazione crediti commerciali di €539 milioni (€503 milioni nel 2016) è riferito essenzialmente ai settori: (i) Gas & Power per €446 milioni ed è relativo, in particolare, alla clientela retail. Eni ha adottato le necessarie azioni per mitigare il rischio di controparte attraverso capillari azioni di recupero dei crediti in contenzioso anche tramite il ricorso a service esterni specialistici; (ii) Exploration & Production per €55 milioni e comprende per €19 milioni la svalutazione

di crediti commerciali verso controparti venezuelane. L'utilizzo del fondo svalutazione crediti commerciali di €448 milioni (€607 milioni nel 2016) è riferito al settore Gas & Power per €400 milioni ed è relativo principalmente alla rilevazione di perdite su crediti del business retail.

L'ageing dei crediti commerciali e degli altri crediti si analizza come segue:

(€ milioni)	31.12.2017		31.12.2016	
	Crediti commerciali	Altri crediti	Crediti commerciali	Altri crediti
Crediti non scaduti e non svalutati	8.800	4.604	9.243	4.869
Crediti svalutati al netto del fondo svalutazione	567	31	759	432
Crediti scaduti e non svalutati:				
- da 0 a 3 mesi	478	21	744	58
- da 3 a 6 mesi	46	9	49	81
- da 6 a 12 mesi	147	202	69	249
- oltre 12 mesi	144	372	322	175
	815	604	1.184	563
	10.182	5.239	11.186	5.864

I crediti commerciali e gli altri crediti scaduti e non svalutati riguardano principalmente rapporti verso amministrazioni pubbliche ed enti di Stato italiani ed esteri, controparti con elevata affidabilità creditizia per forniture di prodotti petroliferi, gas naturale e verso clienti retail del settore Gas & Power, quest'ultimi scaduti da non oltre 90 giorni.

I crediti commerciali al 31 dicembre 2017 del settore Exploration & Production di €1.323 milioni (€1.764 milioni al 31 dicembre 2016) comprendono crediti per forniture di idrocarburi equity alle controparti di Stato in Egitto per €438 milioni (€611 milioni al 31 dicembre 2016). L'ammontare dei crediti scaduti al 31 dicembre 2016 di €420 milioni (\$443 milioni), che aveva raggiunto dimensioni significative negli anni precedenti, è stato completamente azzerato nel corso del 2017 per effetto della progressiva attuazione dal 2015 di un piano di rientro e di altri accordi industriali e commerciali con le suddette controparti. Inoltre, crediti scaduti per il recupero di investimenti pregressi nei confronti di controparti di Stato dell'Iran pari a €264

milioni al 31 dicembre 2016 sono stati sostanzialmente azzerati nel corso del 2017 per effetto dell'implementazione del Settlement Agreement firmato nel 2015 che ha definito l'import tramite una consociata Eni di carichi di greggio di proprietà delle società di Stato iraniane, con attribuzione a Eni di un'aliquota di rimborso a valere sui proceeds di ciascun carico.

I crediti commerciali in moneta diversa dall'euro ammontano a €2.942 milioni (€3.629 milioni al 31 dicembre 2016).

I crediti finanziari non strumentali all'attività operativa di €209 milioni (€385 milioni al 31 dicembre 2016) riguardano principalmente: (i) depositi di Eni Insurance DAC per €127 milioni (€225 milioni al 31 dicembre 2016); (ii) depositi vincolati a garanzia di operazioni su contratti derivati presso controparti di Eni Trading & Shipping SpA per €68 milioni (€137 milioni al 31 dicembre 2016), di cui €39 milioni presso BNP Paribas e €29 milioni presso altre controparti terze. I crediti finanziari in moneta diversa dall'euro ammontano a €82 milioni (€121 milioni al 31 dicembre 2016).

Gli altri crediti si analizzano come segue:

(€ milioni)	31.12.2017	31.12.2016
Crediti per attività di disinvestimento	597	171
Altri crediti:		
- partner in joint venture per attività di esplorazione e produzione	3.369	4.111
- acconti per servizi	261	372
- compagnie di assicurazione	157	147
- amministrazioni pubbliche non finanziarie	2	49
- per operazioni di factoring	28	81
- enti petroliferi esteri per rimborsi di imposte petrolifere	32	40
- altri	793	893
	4.642	5.693
	5.239	5.864

Gli altri crediti per attività di disinvestimento di €597 milioni (€171 milioni al 31 dicembre 2016) riguardano: (i) per €153 milioni (€166 milioni al 31 dicembre 2016) la terza ed ultima rata del credito derivante dalla cessione avvenuta nel 2008 della quota dell'1,71% nel progetto Kashagan al partner kazako KazMunayGas sulla base degli accordi tra i partner internazionali del consorzio North Caspian Sea PSA e le Autorità kazake che attuarono il nuovo schema contrattuale e di governance del progetto. La riscossione del credito era condizionata al conseguimento del livello commerciale target di produzione avvenuto nel 2016; (ii) la quota a breve termine della consideration relativa alla cessione degli interest del 10% e del 30% dell'asset Zohr in Egitto pari complessivamente a €442 milioni (\$530 milioni) che saranno incassate rispettivamente a maggio e giugno 2018. Le quote a lungo termine dei crediti sono indicate alla nota n. 23 – Altre attività non correnti. Gli altri crediti di €4.642 milioni (€5.693 milioni al 31 dicembre 2016) comprendono crediti di €3.369 milioni (€4.111 milioni al 31 dicembre 2016) nei confronti di enti e società partner di Eni nei progetti di ricerca e sviluppo degli idrocarburi. L'esposizione maggiore riguarda i partner in Nigeria per €1.507 milioni in particolare: (a) la società di Stato NNPC per un valore di €713 milioni (€716 milioni al 31 dicembre 2016). Le movimentazioni dell'anno comprendono i crediti sorti nell'esercizio di €484 milioni e il decremento per incassi di €398 mi-

lioni, di cui €350 milioni relativi a crediti maturati nell'esercizio. L'esposizione a fine periodo include crediti pregressi per €646 milioni (\$775 milioni) relativi alla quota di costi di competenza della società petrolifera di Stato in progetti operati da Eni oggetto di un piano di rimborso "Repayment Agreement", che prevede l'attribuzione a Eni della quota di produzione di spettanza della società di Stato derivante da iniziative di sviluppo incrementali "rig-less" a ridotto rischio minerario, con previsione di rientro in tre-cinque anni allo scenario Brent di Eni. Conseguentemente, tali crediti pregressi, sono esposti in bilancio al netto dell'attualizzazione del flusso dei rimborsi futuri per un ammontare di €570 milioni (\$684 milioni); (b) crediti per il recupero di costi d'investimento relativi ad un progetto petrolifero operato oggetto di arbitrato per il riconoscimento contrattuale di tali costi di €153 milioni. L'opening balance di €382 milioni includeva anche il valore relativo ad un altro progetto non operato oggetto di arbitrato che è stato completamente svalutato nel corso del 2017 per €214 milioni. Per il credito operato si conferma l'ipotesi di recupero attraverso un accordo commerciale.

L'accantonamento al fondo svalutazione Altri crediti di €388 milioni è riferito al settore Exploration & Production per €375 milioni in relazione principalmente ai crediti descritti al paragrafo precedente e ai crediti verso la società petrolifera di Stato PDVSA.

Gli altri crediti in moneta diversa dall'euro ammontano a €4.799 milioni (€5.253 milioni al 31 dicembre 2016).

La valutazione al fair value dei crediti commerciali e altri crediti non produce effetti significativi considerato il breve periodo di tempo in-

tercorrente tra il sorgere del credito e la sua scadenza e le condizioni di remunerazione.

I crediti verso parti correlate sono indicati alla nota n. 47 – Rapporti con parti correlate.

12 | Rimanenze

(€ milioni)	31.12.2017				31.12.2016			
	Greggio, gas naturale e prodotti petroliferi	Prodotti chimici	Altre	Totale	Greggio, gas naturale e prodotti petroliferi	Prodotti chimici	Altre	Totale
Materie prime, sussidiarie e di consumo	785	140	1.640	2.565	550	135	1.903	2.588
Prodotti in corso di lavorazione e semilavorati	133	7		140	99	9	1	109
Lavori in corso su ordinazione			1	1			2	2
Prodotti finiti e merci	1.287	489	83	1.859	1.394	389	86	1.869
Certificati e diritti di emissione			56	56			69	69
	2.205	636	1.780	4.621	2.043	533	2.061	4.637

Le altre rimanenze di materie prime, sussidiarie e di consumo di €1.640 milioni (€1.903 milioni al 31 dicembre 2016) sono riferite al settore Exploration & Production per €1.441 milioni (€1.699 milioni al 31 dicembre 2016) e riguardano principalmente materiali per le attività di perforazione e manutenzione degli impianti e infrastrutture. I certificati e diritti di emissione di €56 milioni (€69 milioni al 31 dicembre 2016) sono valutati al fair value determinato sulla base dei

prezzi di mercato. La gerarchia del fair value è di livello 1.

Rimanenze di magazzino per €86 milioni (€82 milioni al 31 dicembre 2016) sono a garanzia dell'esposizione potenziale di bilanciamento nei confronti di Snam Rete Gas SpA.

La variazione delle rimanenze e del fondo svalutazione si analizza come segue:

(€ milioni)	2017			2016		
	Rimanenze lorde	Fondo svalutazione	Rimanenze nette	Rimanenze lorde	Fondo svalutazione	Rimanenze nette
Valore iniziale	4.892	(255)	4.637	4.887	(308)	4.579
Variazioni dell'esercizio	314		314	(29)		(29)
Accantonamenti		(81)	(81)		(125)	(125)
Utilizzi		18	18		163	163
Differenze di cambio da conversione	(254)	22	(232)	61	(5)	56
Altre variazioni	(86)	51	(35)	(27)	20	(7)
Valore finale	4.866	(245)	4.621	4.892	(255)	4.637

La variazione dell'esercizio di €314 milioni è riferita principalmente alle linee di business Chimica (€129 milioni) e Refining & Marketing

(€192 milioni). Il fondo svalutazione di €245 milioni è riferito al settore Exploration & Production per €191 milioni.

13 | Attività per imposte sul reddito correnti

(€ milioni)	31.12.2017	31.12.2016
Imprese italiane	99	134
Imprese estere	92	249
	191	383

Le imposte sono indicate alla nota n. 43 – Imposte sul reddito.

14 | Attività per altre imposte correnti

(€ milioni)	31.12.2017	31.12.2016
Iva	452	447
Accise e imposte di consumo	217	161
Altre imposte e tasse	60	81
	729	689

15 | Altre attività correnti

(€ milioni)	31.12.2017	31.12.2016
Fair value su strumenti finanziari derivati	1.231	2.248
Altre attività	342	343
	1.573	2.591

Il fair value degli strumenti finanziari derivati è commentato alla nota n. 34 – Strumenti finanziari derivati.

Le altre attività di €342 milioni (€343 milioni al 31 dicembre 2016) comprendono €63 milioni relativi al costo d'iscrizione del gas prepagato in esercizi precedenti per effetto della clausola take-or-pay dei contratti di fornitura long-term, i cui volumi sottostanti, Eni prevede di ritirare entro i prossimi 12

mesi (€90 milioni al 31 dicembre 2016). La quota che Eni prevede di recuperare oltre l'orizzonte temporale di 12 mesi è indicata alla nota n. 23 – Altre attività non correnti.

I rapporti verso parti correlate sono indicati alla nota n. 47 – Rapporti con parti correlate.

ATTIVITÀ NON CORRENTI

16 | Immobili, impianti e macchinari

(€ milioni)	Terreni	Fabbricati	Impianti e macchinari	Attrezzature industriali e commerciali	Altri beni	Immobilizzazioni in corso e acconti	Totale
2017							
Valore iniziale netto	448	810	50.270	300	309	18.656	70.793
Investimenti	2	20	153	27	52	8.236	8.490
Ammortamenti		(71)	(6.996)	(63)	(69)		(7.199)
Riprese di valore (svalutazioni) nette	(5)	(5)	436	(1)	(5)	(213)	207
Cessioni	(12)	(3)	3		(6)	(1.430)	(1.448)
Radiazioni			(3)	(2)		(234)	(239)
Differenze di cambio da conversione	(2)	(3)	(5.272)	(8)	(18)	(1.722)	(7.025)
Altre variazioni	47	87	10.571	(17)	(2)	(11.107)	(421)
Valore finale netto	478	835	49.162	236	261	12.186	63.158
Valore finale lordo	571	3.490	160.751	1.264	1.954	15.747	183.777
Fondo ammortamento e svalutazione	93	2.655	111.589	1.028	1.693	3.561	120.619
2016							
Valore iniziale netto	510	818	40.667	326	403	25.281	68.005
Investimenti	1	22	204	32	42	8.766	9.067
Ammortamenti		(66)	(7.087)	(66)	(89)		(7.308)
Riprese di valore (svalutazioni) nette	(64)	(3)	345	(1)	(17)	(174)	86
Radiazioni			(198)	(2)		(89)	(289)
Differenze di cambio da conversione	1	1	1.329		4	551	1.886
Riclassifica ad attività destinate alla vendita	(8)	(2)	(1)				(11)
Altre variazioni	8	40	15.011	11	(34)	(15.679)	(643)
Valore finale netto	448	810	50.270	300	309	18.656	70.793
Valore finale lordo	537	3.416	167.007	1.415	2.160	22.737	197.272
Fondo ammortamento e svalutazione	89	2.606	116.737	1.115	1.851	4.081	126.479

Gli investimenti sono riferiti ai seguenti settori di attività:

(€ milioni)	2017	2016
Investimenti:		
- Exploration & Production	7.638	8.217
- Gas & Power	87	66
- Refining & Marketing e Chimica	712	655
- Corporate e Altre Attività	69	42
- Rettifiche per utili interni	(16)	87
	8.490	9.067

Gli investimenti comprendono la capitalizzazione di oneri finanziari per €72 milioni (€105 milioni nel 2016) riferiti al settore Exploration & Production per €56 milioni. Il tasso d'interesse utilizzato per la capitaliz-

zazione degli oneri finanziari è compreso tra il 1,6% e il 2,7% (il 2,7% e il 5,3% al 31 dicembre 2016).

I principali coefficienti di ammortamento adottati sono compresi nei seguenti intervalli:

(%)	
	Fabbricati 2 - 10
	Pozzi e impianti di sfruttamento minerario UOP
	Impianti di raffinazione e petrolchimici 2 - 17
	Gasdotti e centrali di compressione 2 - 12
	Impianti di produzione di energia elettrica 5
	Altri impianti e macchinari 6 - 12
	Attrezzature industriali e commerciali 5 - 25
	Altri beni 10 - 20

Le informazioni sulle metodologie utilizzate per la determinazione delle ri-prese di valore (svalutazioni) nette e la relativa analisi per settore di attività sono indicate alla nota n. 19 – Svalutazioni e riprese di valore di attività materiali e immateriali.

Le cessioni di €1.448 milioni riguardano per €1.328 milioni la cessione del 40% dell'asset in sviluppo Zohr in Egitto a BP (10%) e Rosneft (30%) con una plusvalenza di €1.281 milioni. Il prezzo non ancora incassato ammonta a €553 milioni (\$663 milioni), di cui €442 milioni (\$530 milioni) saranno incassati entro giugno 2018 (note n. 11 – Crediti commerciali e altri crediti e n. 23 – Altre attività non correnti).

Le radiazioni di €239 milioni (€289 milioni nel 2016) riguardano per €237 milioni il settore Exploration & Production (€93 milioni nel 2016), di cui €217 milioni per il write-off dei costi dei pozzi esplorativi completati che non hanno rinvenuto un quantitativo sufficiente di risorse commerciali da giustificare il completamento come pozzi di sviluppo in particolare in Egitto, Norvegia e Costa d'Avorio.

Le differenze di cambio da conversione dei bilanci delle imprese operanti in aree diverse dall'euro di €7.025 milioni sono riferite ad imprese con moneta funzionale dollari USA per €6.533 milioni.

Le altre variazioni negative di €421 milioni comprendono l'effetto netto dell'esclusione dall'area di consolidamento dell'interest ceduto (35,7%) della joint operation Mozambique Rovuma Venture SpA (ex Eni East Africa SpA) concessionaria dell'Area 4 in fase di sviluppo nell'offshore del Mozambico per €648 milioni e, in aumento, la rilevazione iniziale e la variazione della stima dei costi per abbandono e ripristino siti del settore Exploration & Production per €355 milioni (€665 milioni al 31 dicembre 2016) per effetto del decremento della curva dei tassi di attualizzazione, in particolare il dollaro USA, dell'iscrizione delle nuove obbligazioni sorte nell'esercizio e della revisione in aumento delle stime dei costi di abbandono.

Le immobilizzazioni in corso e acconti comprendono costi relativi all'attività esplorativa e di appraisal nonché altre immobilizzazioni in corso del settore Exploration & Production come segue:

(€ milioni)	Pozzi esplorativi in corso	Pozzi esplorativi completati in attesa di esito	Pozzi esplorativi di successo in corso	Attività esplorativa e di appraisal	Unproved mineral interest	Pozzi e impianti di sviluppo in corso	Costi di abbandono	Altre immobilizzazioni in corso	Totale
2017									
Valore iniziale	221	1.684	913	2.818	2.450	11.690	82	14.222	17.040
Investimenti	351			351	112	7.190		7.302	7.653
Riprese di valore (svalutazioni) nette			(13)	(13)	147	(111)		36	23
Radiazioni	(11)	(217)		(228)		(2)		(2)	(230)
Riclassifiche	(438)	173	(117)	(382)	(7)	(9.538)	(11)	(9.556)	(9.938)
Altre variazioni e differenze di cambio da conversione	(15)	(377)	(294)	(686)	(312)	(2.676)	(34)	(3.022)	(3.708)
Valore finale	108	1.263	489	1.860	2.390	6.553	37	8.980	10.840
2016									
Valore iniziale	93	1.737	807	2.637	2.212	19.458		21.670	24.307
Investimenti	402			402	2	7.777		7.779	8.181
Riprese di valore (svalutazioni) nette			(5)	(5)	190	(210)		(20)	(25)
Radiazioni		(109)		(109)		(6)	27	21	(88)
Riclassifiche	(282)	6	78	(198)	(35)	(15.699)		(15.734)	(15.932)
Altre variazioni e differenze di cambio da conversione	8	50	33	91	81	370	55	506	597
Valore finale	221	1.684	913	2.818	2.450	11.690	82	14.222	17.040

Le riclassifiche di €9.938 milioni riguardano: (i) per €9.538 milioni pozzi e impianti di sviluppo in corso; (ii) per €382 milioni pozzi esplorativi di successo a seguito dell'avvio in produzione nell'esercizio dei relativi progetti in Angola, Ghana, Indonesia ed Egitto.

Nell'ambito delle attività esplorative e di appraisal nel corso dell'eser-

cizio sono state rilevate: (i) riclassifiche da pozzi esplorativi in corso a pozzi esplorativi completati e in attesa di esito per €438 milioni; (ii) radiazioni per €228 milioni riguardanti pozzi esplorativi di insuccesso. Di seguito le informazioni relative alla stratificazione dei pozzi sospesi in attesa dell'esito ("ageing"):

(€ milioni)	2017	2016	2015
Costi dei pozzi esplorativi sospesi a inizio periodo	1.684	1.737	1.568
Incrementi per i quali è in corso la determinazione delle riserve certe	451	282	550
Ammontari precedentemente capitalizzati e spesi nell'esercizio	(217)	(109)	(501)
Riclassifica a pozzi di successo a seguito della determinazione delle riserve certe	(278)	(276)	(30)
Cessioni	(199)		(4)
Differenze cambio da conversione	(178)	50	154
Costi dei pozzi esplorativi sospesi a fine periodo	1.263	1.684	1.737

	2017		2016		2015	
	(€ milioni)	(Numero pozzi in quota Eni)	(€ milioni)	(Numero pozzi in quota Eni)	(€ milioni)	(Numero pozzi in quota Eni)
Costi capitalizzati e sospesi di perforazione esplorativa						
- fino a 1 anno	222	7,95	16	1,05	368	5,32
- da 1 a 3 anni	241	3,87	609	10,25	634	11,14
- oltre 3 anni	800	21,44	1.059	21,55	735	18,97
	1.263	33,26	1.684	32,85	1.737	35,43
Costi capitalizzati di pozzi sospesi						
- progetti con pozzi perforati negli ultimi 12 mesi	148	5,88	9	0,55	368	5,32
- progetti per i quali l'attività di delineazione è in corso	261	4,69	251	3,51	228	4,13
- progetti con scoperte commerciali che procedono verso il sanzionamento	854	22,69	1.424	28,79	1.141	25,98
	1.263	33,26	1.684	32,85	1.737	35,43

Gli unproved mineral interest accolgono il costo attribuito alle riserve unproved a seguito di business combination o il costo sostenu-

to in occasione dell'acquisto di individual property e si analizzano come segue:

(€ milioni)	Congo	Nigeria	Turkmenistan	USA	Algeria	Egitto	Totale
2017							
Valore iniziale	1.254	938	138	113		7	2.450
Investimenti					112		112
Riprese di valore (svalutazioni) nette	72		75				147
Riclassifica a Proved Mineral Interest	(7)						(7)
Altre variazioni e differenze di cambio da conversione	(157)	(113)	(21)	(14)	(7)		(312)
Valore finale	1.162	825	192	99	105	7	2.390
2016							
Valore iniziale	1.021	908	165	109		9	2.212
Investimenti						2	2
Riprese di valore (svalutazioni) nette	190						190
Riclassifica a Proved Mineral Interest			(31)			(4)	(35)
Altre variazioni e differenze di cambio da conversione	43	30	4	4			81
Valore finale	1.254	938	138	113		7	2.450

Gli unproved mineral interest di €2.390 milioni comprendono €818 milioni relativi al titolo minerario ("Oil Prospecting Licence") del giacimento offshore del Blocco 245 in Nigeria (OPL 245) corrispondente al prezzo riconosciuto nel 2011 al Governo Nigeriano per l'acquisizione del 50% di tale titolo, insieme a Shell che contestualmente acquisì il residuo 50%. Considerando i costi di ricerca e presviluppo successivamente capitalizzati il valore di libro complessivo si ridetermina in €1.107 milioni. Relativamente al Resolution Agreement del 29 aprile 2011 il cui oggetto fu l'acquisizione della licenza da parte di Eni e Shell, sono in corso procedimenti giudiziari da parte delle Autorità italiane e nigeriane per asseriti reati di corruzione e riciclaggio di denaro come dettagliatamente descritto nella sezione Contenziosi della nota n. 38 – Garanzie, impegni e rischi di questa Relazione Finanziaria Annuale.

Gli investimenti dell'esercizio di €112 milioni riguardano l'estensione della durata di un contratto petrolifero in Algeria.

Il fondo svalutazione attività materiali ammonta a €16.005 milioni e €17.558 milioni rispettivamente al 31 dicembre 2017 e al 31 dicembre 2016.

Sugli immobili, impianti e macchinari sono costituite garanzie reali per un valore nominale di €24 milioni (stesso ammontare al 31 dicembre 2016) rilasciate principalmente a fronte di finanziamenti ricevuti.

I contributi portati a decremento degli immobili, impianti e macchinari ammontano a €110 milioni (€90 milioni al 31 dicembre 2016).

Gli immobili, impianti e macchinari assunti in leasing finanziario ammontano a €29 milioni (stesso ammontare al 31 dicembre 2016) e riguardano stazioni di servizio della linea di business Refining & Marketing.

Gli impegni contrattuali in essere per l'acquisto di attività materiali sono indicati alla nota n. 38 – Garanzie, impegni e rischi - Rischio di liquidità.

Le attività materiali operate in regime di concessione sono commentate alla nota n. 38 – Garanzie, impegni e rischi - Attività in concessione.

ATTIVITÀ MATERIALI PER SETTORE DI ATTIVITÀ

(€ milioni)	31.12.2017	31.12.2016
Attività materiali lorde:		
- Exploration & Production	152.608	165.559
- Gas & Power	5.333	6.276
- Refining & Marketing e Chimica	24.554	24.119
- Corporate e Altre Attività	1.866	1.886
- Rettifiche per utili interni	(584)	(568)
	183.777	197.272
Fondo ammortamento e svalutazione:		
- Exploration & Production	95.775	101.131
- Gas & Power	3.954	4.584
- Refining & Marketing e Chimica	19.625	19.477
- Corporate e Altre Attività	1.525	1.518
- Rettifiche per utili interni	(260)	(231)
	120.619	126.479
Attività materiali nette:		
- Exploration & Production	56.833	64.428
- Gas & Power	1.379	1.692
- Refining & Marketing e Chimica	4.929	4.642
- Corporate e Altre Attività	341	368
- Rettifiche per utili interni	(324)	(337)
	63.158	70.793

17 | Rimanenze immobilizzate – scorte d'obbligo

Le scorte d'obbligo di €1.283 milioni (€1.184 milioni al 31 dicembre 2016), sono detenute da società italiane per €1.267 milioni (€1.167 milioni al 31

dicembre 2016) e riguardano le quantità minime di greggio e prodotti petroliferi che le società sono obbligate a detenere sulla base di norme di legge.

18 | Attività immateriali

(€ milioni)	Diritti e potenziale esplorativo	Altre concessioni, licenze, marchi e diritti simili	Diritti di brevetto industriale e diritti di utilizzazione delle opere dell'ingegno	Accordi per servizi in concessione	Immobilizzazioni in corso e acconti	Altre attività immateriali	Attività immateriali a vita utile definita	Goodwill	Totale
2017									
Valore iniziale netto	1.092	255	259	31	148	164	1.949	1.320	3.269
Investimenti	91	5	17	1	60	17	191		191
Ammortamenti	(65)	(110)	(84)	(2)		(25)	(286)		(286)
Riprese di valore (svalutazioni) nette	18						18		18
Radiazioni	(24)						(24)		(24)
Differenze di cambio da conversione	(115)		(1)			(2)	(118)	(23)	(141)
Altre variazioni	(2)	32	49		(74)	(14)	(9)	(93)	(102)
Valore finale netto	995	182	240	30	134	140	1.721	1.204	2.925
Valore finale lordo	1.504	2.485	1.466	52	140	1.101	6.748		
Fondo ammortamento e svalutazione	509	2.303	1.226	22	6	961	5.027		
2016									
Valore iniziale netto	735	363	276	32	148	166	1.720	1.314	3.034
Investimenti	15	6	26	1	49	16	113		113
Ammortamenti	(18)	(113)	(81)	(2)		(39)	(253)		(253)
Riprese di valore (svalutazioni) nette	385					4	389		389
Radiazioni	(61)						(61)		(61)
Differenze di cambio da conversione	36					(4)	32	6	38
Altre variazioni		(1)	38		(49)	21	9		9
Valore finale netto	1.092	255	259	31	148	164	1.949	1.320	3.269
Valore finale lordo	2.216	2.462	1.467	52	153	2.599	8.949		
Fondo ammortamento e svalutazione	1.124	2.207	1.208	21	5	2.435	7.000		

I diritti esplorativi di €995 milioni (€1.092 milioni al 31 dicembre 2016) riguardano il valore di libro residuo dei bonus di firma e dei costi di acquisizione di licenze esplorative relativi ad aree con riserve proved, oggetto di ammortamento in base al criterio UOP e di impairment test, e aree con riserve unproved i cui costi sono sospesi in attesa dell'esito dell'attività esplorativa o fintantoché è confermato il

commitment del management. Gli investimenti di €91 milioni (€15 milioni nel 2016) riguardano bonus di firma relativi a nuovi acreage esplorativi in Cipro, Myanmar, Costa d'Avorio e nel blocco di Isatay in Kazhakstan.

L'analisi dei diritti e potenziale esplorativo per tipologia di attività è la seguente:

(€ milioni)	31.12.2017	31.12.2016
Diritti esplorativi proved	403	497
Diritti esplorativi unproved	586	579
Altri diritti esplorativi	6	16
	995	1.092

Le altre concessioni, licenze, marchi e diritti simili di €182 milioni (€255 milioni al 31 dicembre 2016) riguardano per €141 milioni (€223 milioni al 31 dicembre 2016) i diritti di trasporto del gas naturale di importazione dall'Algeria.

I diritti di brevetto industriale e diritti di utilizzazione delle opere dell'ingegno di €240 milioni (€259 milioni al 31 dicembre 2016) sono riferiti ad Eni gas e luce SpA per €121 milioni e ad Eni SpA per €108 milioni (Eni SpA per €235 milioni al 31 dicembre 2016) e riguardano essenzialmente costi di acquisizione e di sviluppo interno di software, diritti di utilizzazione di processi produttivi e diritti di utilizzazione di software.

Le immobilizzazioni in corso e acconti di €134 milioni (€148 milioni al 31 dicembre 2016) riguardano per €78 milioni (€89 milioni al 31 dicembre 2016) investimenti in corso su gasdotti di cui Eni ha acquisito i diritti di trasporto.

Le altre attività immateriali a vita utile definita di €140 milioni (€164 milioni al 31 dicembre 2016) accolgono: (i) i diritti relativi all'utilizzo di licenze da parte di Versalis SpA per €37 milioni (€40 milioni al 31 di-

cembre 2016); (ii) la stima degli oneri per social project da sostenere a fronte degli impegni assunti da Eni SpA con la Regione Basilicata, la Regione Emilia Romagna, la Provincia e il Comune di Ravenna a seguito del programma di sviluppo petrolifero nell'area della Val d'Agri e dell'Alto Adriatico connesso ai diritti minerari in concessione per €35 milioni (€41 milioni al 31 dicembre 2016).

Le altre variazioni del goodwill di €93 milioni riguardano la variazione dell'area di consolidamento per cessione a terzi della società Eni Gas & Power NV dove era allocato il goodwill riveniente dall'acquisizione della società Nuon Belgium NV (incorporata in Eni Gas & Power NV) in Belgio. Le informazioni sulle metodologie utilizzate per la determinazione delle riprese di valore (svalutazioni) nette e la relativa analisi per settore di attività sono indicate alla nota n. 19 – Svalutazioni e riprese di valore di attività materiali e immateriali.

I principali coefficienti di ammortamento adottati sono compresi nei seguenti intervalli:

(%)	
Diritti e potenziale esplorativo	UOP - 33
Diritti di trasporto del gas naturale	3
Altre concessioni, licenze, marchi e diritti simili	3 - 33
Diritti di brevetto industriale e diritti di utilizzazione delle opere dell'ingegno	20 - 33
Altre immobilizzazioni immateriali	4 - 20

Il saldo finale della voce goodwill di €1.204 milioni (€1.320 milioni al 31 dicembre 2016) è al netto di svalutazioni cumulate per un totale di

€2.414 milioni (€2.524 milioni al 31 dicembre 2016). Il goodwill per settore di attività si analizza come segue:

(€ milioni)	31.12.2017	31.12.2016
- Gas & Power	932	1.025
- Exploration & Production	179	202
- Refining & Marketing	93	93
	1.204	1.320

Maggiori informazioni sul goodwill sono indicate alla nota n. 19 – Svalutazioni e riprese di valore di attività materiali e immateriali.

19 | Svalutazioni e riprese di valore di attività materiali e immateriali

(€ milioni)	2017	2016
Svalutazioni:		
- attività materiali	(848)	(1.067)
- attività immateriali	(14)	
	(862)	(1.067)
a dedurre:		
- riprese di valore di attività materiali	1.055	1.153
- riprese di valore di attività immateriali	32	389
	225	475

Le svalutazioni iscritte in bilancio sono determinate confrontando il valore di libro degli asset con il relativo valore recuperabile, rappresentato dal maggiore tra il fair value, al netto degli oneri di dismissione, e il valore d'uso. Le riprese di valore degli asset sono eseguite nei limiti del valore che avrebbero avuto se le svalutazioni rilevate in precedenti

reporting period non fossero state rilevate.

Considerata la natura delle attività Eni, le informazioni sul fair value degli asset sono di difficile ottenimento, salva la circostanza che un'attiva negoziazione sia in corso con un potenziale acquirente. Pertanto, il management procede alla stima del relativo valore d'uso (value-in-use –

“VIU”). La valutazione è effettuata per singola attività o per il più piccolo insieme identificabile di attività che genera flussi di cassa in entrata autonomi derivanti dal suo utilizzo su base continuativa (cd. cash generating unit - “CGU”). Le principali CGU dei settori di business Eni sono: (i) nel settore Exploration & Production, i campi o insiemi (pool) di campi quando in relazione ad aspetti tecnici, economici o contrattuali i relativi flussi di cassa sono interdipendenti; (ii) nel settore Gas & Power, oltre alle CGU alle quali sono stati allocati goodwill da acquisizioni, le centrali per la produzione di energia elettrica, i gasdotti internazionali e le navi metaniere; (iii) nel business Refining & Marketing, gli impianti di raffinazione e gli stabilimenti e agli impianti, per Paese, afferenti i canali di distribuzione (rete ordinaria, autostradale, extra rete); (iv) il business Chimica costituisce un'unica CGU.

Il VIU delle CGU è determinato attualizzando i flussi di cassa attesi derivanti dall'uso e, se significativi e ragionevolmente determinabili, dalla cessione al termine della vita utile. I flussi di cassa sono determinati sulla base delle migliori informazioni disponibili al momento della stima desumibili: (i) per i primi quattro anni della stima, dal piano industriale quadriennale approvato dalla Direzione Aziendale contenente le previsioni in ordine ai volumi di produzione e vendita, ai profili delle riserve, agli investimenti, ai costi operativi e ai margini e agli assetti industriali e commerciali, nonché all'andamento delle principali variabili monetarie, inflazione, tassi di interesse nominali e tassi di cambio; (ii) per gli anni successivi al quarto, tenuto conto delle ipotesi sull'evoluzione di lungo termine delle principali variabili macroeconomiche adottate dal management (tassi di inflazione, prezzo del petrolio, ecc.) si assumono proiezioni dei flussi di cassa basate: a) per le CGU oil&gas, sulla vita residua delle riserve e le associate proiezioni di costi operativi e investimenti di sviluppo; b) per le CGU del business Refining & Marketing e per le centrali di produzione di energia elettrica, sulla vita economico-tecnica degli impianti e le associate proiezioni normalizzate di costi operativi e investimenti di mantenimento; c) per le CGU del Mercato Gas alle quali sono allocati i goodwill, sul metodo della perpetuity dell'ultimo anno di piano utilizzando un tasso di crescita in termini nominali pari a zero; d) per la CGU Chimica, sulla vita economico-tecnica media degli assets sottostanti considerando un EBITDA “normalizzato” (per tener conto della ciclicità del settore) definito sulla base dei margini di contribuzione medi di piano; (iii) per quanto riguarda i prezzi delle commodity, il management assume lo scenario prezzi adottato per le proiezioni economico finanziarie del piano industriale quadriennale e per la valutazione a vita intera degli investimenti. In particolare, per i flussi di cassa associati al greggio, al gas naturale e ai prodotti petroliferi (e a quelli da essi derivati), lo scenario prezzi è oggetto di approvazione da parte del Consiglio di Amministrazione e si basa sulle ipotesi relative all'evoluzione dei fondamentali sempre confrontate con il consensus e, laddove ci sia un sufficiente livello di liquidità ed affidabilità, sulle curve forward/future.

Il valore d'uso è determinato attualizzando i flussi di cassa al netto delle imposte al tasso che corrisponde per i settori Exploration & Production e Refining & Marketing al costo medio ponderato del capitale di Eni (weighted average cost of capital - “WACC”) al netto dei fattori di rischio specifici del settore Gas & Power e del business Chimica il cui WACC è oggetto di autonoma rilevazione pesata per l'incidenza del rispettivo capitale investito sul totale di Gruppo. Il costo del capitale così ottenuto è rettificato per tener conto del rischio Paese specifico in cui si svolge l'attività (WACC adjusted post imposte). Il riferimento a flussi di cassa e a tassi di sconto al netto delle imposte è adottato in quanto produce risultati sostanzialmente equivalenti a quelli derivanti da una valutazione ante imposte.

Alla data di riferimento delle valutazioni di recuperabilità delle attività fisse di Eni, il quadro degli impairment indicator di origine esogena si presentava in miglioramento rispetto a quello che ha fatto da cornice alle valutazioni del 2016.

Nel corso del 2017 il mercato petrolifero ha registrato una progressiva ripresa, rafforzata nell'ultima parte dell'anno, per effetto dei migliorati fondamentali, sostenuti dalla crescita della domanda mondiale di greggio trainata dall'espansione economica e dall'assorbimento dell'eccesso di offerta grazie alla regimazione dell'accordo di fine 2016 dei Paesi OPEC per ridurre l'output del cartello con l'adesione di importanti Paesi non-OPEC (in particolare la Russia) e alla decisione di prolungarlo per tutto il 2018. Questo ha consentito di ridurre i livelli globali delle scorte di greggio che avevano frenato la ripresa dei prezzi nella prima metà dell'anno. Sulla base di tale miglioramento nei fondamentali e tenuto conto delle incertezze a medio termine sull'evoluzione del bilanciamento domanda-offerta, il management di Eni ha sostanzialmente confermato la previsione di prezzo del marker Brent di lungo termine stimata a 72 \$/barile (in termini reali 2021; 71,4 \$/barile in base al piano precedente), sulla cui base sono state eseguite le valutazioni del bilancio 2017 e le proiezioni economico-finanziarie del piano 2018-2021. Il margine indicatore della redditività dell'attività di raffinazione è stato confermato nel lungo termine a 5 \$/barile; previsioni stabili anche per i prezzi del gas ai principali hub europei e lo spread tra questi e il punto virtuale di scambio in Italia. Previsto in ripresa lo scenario dei prezzi/margini dei prodotti petrolchimici in funzione della crescita macroeconomica. Previsioni di lungo termine deboli per il clean spark spread dell'energia elettrica a causa dell'oversupply e della competizione da altri fuel/fonti.

Inoltre alla data di bilancio, la capitalizzazione di borsa di Eni pari a €50 miliardi risultava superiore al valore di libro dei net asset consolidati di €48 miliardi. Sebbene il quadro degli impairment indicator sia nel complesso migliorato, il management ha testato la recuperabilità dei valori di libro del 100% delle attività fisse come da procedure interne.

Il WACC 2017 di Eni, dal quale sono derivati i WACC utilizzati nel calcolo del valore d'uso delle CGU oil&gas e raffinazione, ha registrato un marginale incremento dello 0,4% a 6,8% rispetto al 2016 per effetto principalmente della previsione di ripresa dei rendimenti dei titoli risk-free (BTP Italia a dieci anni). Il WACC della Chimica è diminuito di mezzo punto percentuale all'8,5% per effetto della riduzione del beta dovuta alla ripresa del ciclo economico. Infine il settore Gas & Power ha registrato un marginale aumento di 0,2 punti percentuali al 6% per effetto dell'accresciuto rischio Paese di alcune attività fuori Europa. I WACC 2017 rettificati del rischio Paese specifico evidenziano una certa dispersione rispetto al valore medio a causa del sensibile incremento del rischio Paese in alcune aree di attività del settore Exploration & Production i cui WACC sono compresi tra il 5,3% e il 15,8%.

Nel settore Exploration & Production sono state rilevate riprese di valore ante imposte per €776 milioni che hanno come driver l'aggiornamento dei profili produttivi e la riduzione dei costi con riferimento ad asset localizzati in UK, Turkmenistan e Congo e gli effetti della riforma fiscale USA. Le svalutazioni per complessivi €636 milioni hanno riguardato principalmente asset in Algeria, Italia, USA, Congo e Venezuela per revisioni negative delle riserve, rifasatura dei piani di sviluppo, abbandono di progetti e rischio Paese. Il WACC post-tax relativo alle riprese di valore/svalutazioni al netto dell'effetto fiscale superiori a €100 milioni sono compresi in un range del 5,5-13,5% che si ridetermina rispettivamente nell'intervallo 8,6% - 25,6% pre-tax.

Le svalutazioni contabilizzate nella linea di business Refining & Marketing di €130 milioni riguardano gli investimenti dell'anno per compliance e stay-in-business relativi a Cash Generating Unit integralmente svalutate in esercizi precedenti delle quali è stata confermata l'assenza di prospettive di redditività.

Nel settore Gas & Power sono state rilevate riprese di valore al netto delle svalutazioni per €146 milioni riferite principalmente all'allineamento al fair

value delle attività di distribuzione gas in Ungheria per le quali è stata definita la dismissione nel 2018, i cui effetti sono stati parzialmente compensati dalla svalutazione del parco centrali termoelettriche a causa dell'andamento negativo dello scenario margini e di un'infrastruttura di trasporto gas a causa dell'aumento del tasso di sconto dovuto al rischio Paese.

Le svalutazioni delle attività materiali si analizzano per settore di attività, al lordo e al netto del relativo effetto fiscale, come segue:

(€ milioni)	2017	2016
Svalutazioni:		
- Exploration & Production	(636)	(740)
- Gas & Power	(56)	(167)
- Refining & Marketing e Chimica	(131)	(120)
- Corporate e Altre Attività	(25)	(40)
	(848)	(1.067)
Effetto fiscale:		
- Exploration & Production	91	216
- Gas & Power	12	35
- Refining & Marketing e Chimica	35	32
- Corporate e Altre Attività	6	
	144	283
Svalutazioni al netto del relativo effetto fiscale:		
- Exploration & Production	(545)	(524)
- Gas & Power	(44)	(132)
- Refining & Marketing e Chimica	(96)	(88)
- Corporate e Altre Attività	(19)	(40)
	(704)	(784)

Le riprese di valore delle attività materiali si analizzano per settore di attività, al lordo e al netto del relativo effetto fiscale, come segue:

(€ milioni)	2017	2016
Riprese di valore:		
- Exploration & Production	776	1.055
- Gas & Power	202	86
- Refining & Marketing e Chimica	77	12
	1.055	1.153
Effetto fiscale:		
- Exploration & Production	(171)	(315)
- Gas & Power	(5)	(28)
- Refining & Marketing e Chimica	(24)	(3)
	(200)	(346)
Riprese di valore al netto del relativo effetto fiscale:		
- Exploration & Production	605	740
- Gas & Power	197	58
- Refining & Marketing e Chimica	53	9
	855	807

Il goodwill rilevato a seguito di business combination è attribuito alle cash generating unit ("CGU") che beneficiano delle sinergie derivanti dall'acquisizione.

Relativamente al settore Gas & Power che presenta valori di goodwill significativi l'allocazione alle CGU è stata effettuata come segue:

(€ milioni)	31.12.2017	31.12.2016
Mercato Gas Italia	835	835
Mercato Gas Estero	97	190
- di cui Mercato Gas Europeo	95	188
	932	1.025

Il goodwill attribuito alla CGU Mercato Gas Italia riguarda principalmente quello rilevato in occasione del buy-out delle minorities ex Italgas, operante nella vendita di gas ai settori residenziali e alle piccole e medie imprese, a seguito dell'offerta pubblica di acquisto effettuata nel 2003 (€706 milioni), al quale si sono aggiunti negli anni successivi goodwill rilevati in occasione di acquisizioni di società di vendita focalizzate in ambiti territoriali circoscritti, sinergiche ai principali bacini di attività Eni. In sede di impairment test la CGU Mercato Gas Italia conferma la tenuta del valore di libro del goodwill.

Il goodwill allocato al Mercato Gas Europeo di €95 milioni è quello riveniente dall'acquisizione della società retail Altagaz SA (ora Eni Gas & Power France SA) in Francia. Anche in questo caso l'impairment review conferma i valori di libro della CGU.

Al fine di verificare la tenuta del valore di libro delle CGU Gas & Power compreso l'ammontare del goodwill allocato, ne è stato determinato il valore d'uso considerando i margini delle vendite al solo mercato retail (escludendo i margini wholesale sulle vendite ai clienti industriali, grossisti e

termoelettrici). Tale stima ha considerato i flussi di cassa delle CGU in oggetto desunti dal piano quadriennale approvato dal management e incorporando la perpetuity dell'ultimo anno del piano per la determinazione del terminal value assumendo un tasso di crescita nominale di lungo periodo pari a zero, invariato. I flussi così determinati sono stati attualizzati al WACC post-tax Gas & Power rettificato per il rischio Paese pari rispettivamente al 4,6% per l'Italia e a circa il 5,2% per l'Europa. Il riferimento a flussi di cassa e a tassi di sconto al netto delle imposte è adottato in quanto produce risultati sostanzialmente equivalenti a quelli derivanti da una valutazione ante imposte.

L'eccedenza del valore d'uso della CGU Mercato Italia rispetto al valore di libro, compreso il goodwill ad essa riferito, pari a €1.303 milioni si azzerà al verificarsi, alternativamente, delle seguenti ipotesi: (i) diminuzione del 65% in media dei volumi o dei margini previsti; (ii) incremento di 9,7 punti percentuali del tasso di attualizzazione; (iii) un tasso finale di crescita nominale negativo del 16,8%.

20 | Partecipazioni

PARTECIPAZIONI VALUTATE CON IL METODO DEL PATRIMONIO NETTO

(€ milioni)	2017				2016			
	Partecipazioni in imprese controllate	Partecipazioni in joint venture	Partecipazioni in joint venture	Totale	Partecipazioni in imprese controllate	Partecipazioni in joint venture	Partecipazioni in joint venture	Totale
Valore iniziale	168	2.675	1.197	4.040	175	1.275	1.403	2.853
Acquisizioni e sottoscrizioni		63	444	507	8	1.085	63	1.156
Cessioni e rimborsi			(462)	(462)			(138)	(138)
Plusvalenze da valutazione al patrimonio netto	9	49	66	124	10	50	17	77
Minusvalenze da valutazione al patrimonio netto	(7)	(340)	(6)	(353)	(8)	(208)	(154)	(370)
Decremento per dividendi	(32)	(41)	(13)	(86)	(2)	(45)	(53)	(100)
Variazione dell'area di consolidamento	2			2	5	564		569
Differenze di cambio da conversione	(13)	(127)	(128)	(268)	5	12	29	46
Altre variazioni	(11)	53	(35)	7	(25)	(58)	30	(53)
Valore finale	116	2.332	1.063	3.511	168	2.675	1.197	4.040

Le acquisizioni e sottoscrizioni di €507 milioni riguardano principalmente aumenti di capitale di società impegnate nella realizzazione di progetti di interesse Eni: (i) Coral FLNG SA (€443 milioni) impegnata nella realizzazione dell'impianto galleggiante di liquefazione e stoccaggio del gas naturale relativo alla scoperta di Coral in Mozambico; (ii) Lotte Versalis Elastomers Co Ltd (€45 milioni) impegnata nella produzione di elastomeri nella Corea del Sud.

Le cessioni e i rimborsi di €462 milioni riguardano: (i) la cessione

del 25% della Coral FLNG SA (€222 milioni) a seguito del closing della cessione ad ExxonMobil del 50% delle quote Eni di partecipazione nell'Area 4 in Mozambico; (ii) i rimborsi di capitale delle società Coral FLNG SA (€165 milioni), Angola LNG Ltd (€48 milioni) e United Gas Derivatives Co (€27 milioni).

Le plusvalenze da valutazione con il metodo del patrimonio netto e il decremento per dividendi riguardano le seguenti imprese:

(€ milioni)	2017			2016		
	Plusvalenze da valutazione al patrimonio netto	Decremento per dividendi	% di partecipazione	Plusvalenze da valutazione al patrimonio netto	Decremento per dividendi	% di partecipazione
- Angola LNG Ltd	45		13,60			
- Eni BTC Ltd		27	100,00	6		100,00
- PetroJunin SA	26		40,00	30		40,00
- Unimar Llc	3	24	50,00		16	50,00
- United Gas Derivatives Co	16	12	33,33	14	14	33,33
- Gas Distribution Company of Thessaloniki - Thessaly SA	9	12	49,00	10	10	49,00
- PetroSucre SA					30	26,00
- Altre	25	11		17	30	
	124	86		77	100	

Le minusvalenze da valutazione con il metodo del patrimonio riguardano le seguenti imprese:

(€ milioni)	2017		2016	
	Minusvalenze da valutazione al patrimonio netto	% di partecipazione	Minusvalenze da valutazione al patrimonio netto	% di partecipazione
- Cardón IV SA	184	50,00	20	50,00
- Saipem SpA	101	31,00	144	30,76
- Unión Fenosa Gas SA	28	50,00		50,00
- Matrica SpA	17	50,00	4	50,00
- PetroSucre SA			92	26,00
- Angola LNG Ltd			62	13,60
- PetroBicentenario SA			26	40,00
- Altre	23		22	
	353		370	

A seguito dell'incertezza circa l'evoluzione della situazione finanziaria del Venezuela, il management ha valutato la recuperabilità del valore di libro dei due progetti minerari di Eni in Venezuela relativi rispettivamente allo sviluppo del giacimento offshore Perla gas, operato dalla società locale Cardón IV, joint venture paritetica con un'altra compagnia petrolifera internazionale, e del campo a olio pesante onshore PetroJunín, operato dall'omonima joint venture con la società petrolifera di Stato PDVSA in regime di "Empresa Mixta".

Il valore di libro dei suddetti progetti include crediti correnti e attività non correnti (attività materiali e immateriali, partecipazioni e crediti finanziari non correnti strumentali all'attività operativa) per un valore complessivo di circa €2 miliardi ante svalutazione.

Ai fini della determinazione del valore recuperabile di tali attività, il management ha condotto un'analisi dell'evidenza empirica delle statistiche ufficiali relative alla storia recente delle crisi finanziarie di Stati Sovrani. Sulla base degli esiti rilevati e considerata la strategicità e l'essenzialità delle forniture erogate da Eni, ai fini della determinazione del valore recuperabile delle suddette attività, il management ha effettuato un apprezzamento del rischio prevedendo una dilazione dei tempi di incasso; inoltre, in considerazione del deterioramento del contesto operativo Paese e dei rischi finanziari di recupero del capitale investito, il management ha riclassificato le riserve certe non sviluppate di Perla alla categoria "unproved" (315 milioni di boe), così come richiesto dalla normativa US SEC.

Sulla base di questi driver, sono state rilevate nel bilancio 2017 svalutazioni delle attività in Venezuela sopra indicate per complessivi €758 milioni.

La valutazione con il metodo del patrimonio netto della Saipem SpA ha comportato l'iscrizione di una perdita di €101 milioni dovuta alla rilevazione da parte della partecipata di oneri di ristrutturazione, oneri per contenziosi e svalutazioni di attività materiali principalmente nel business perforazioni offshore maggiormente esposto all'andamento dello scenario petrolifero. Al 31 dicembre 2017 il valore di libro della partecipazione di €1.413 milioni, allineato alla corrispondente frazione del patrimonio netto dell'investee, eccedeva di circa il 20% il fair value rappresentato dalla quota della capitalizzazione di borsa del titolo Saipem. La sottocapitalizzazione riflette le incertezze degli investitori circa il riequilibrio dei fondamentali del settore petrolifero e la ripresa degli investimenti da parte delle società clienti del settore Ingegneria & Costruzioni. L'impairment test eseguito ha confermato il valore di libro dell'asset. La ragionevolezza della valutazione è stata testata con degli stress test applicati al fatturato e alla marginalità che confermano gli esiti del caso base.

Le differenze di cambio da conversione di €268 milioni riguardano essenzialmente imprese con moneta funzionale dollaro USA (€189 milioni).

Le altre variazioni comprendono la svalutazione di Unión Fenosa Gas SA per €35 milioni (€84 milioni nel 2016) dovuta alle minori prospettive di redditività.

Le partecipazioni in imprese controllate, a controllo congiunto e collegate al 31 dicembre 2017 sono indicate nell'allegato "Partecipazioni di Eni SpA al 31 dicembre 2017" che costituisce parte integrante delle presenti note.

Il valore netto delle partecipazioni valutate con il metodo del patrimonio netto riguarda le seguenti imprese:

(€ milioni)	31.12.2017			31.12.2016		
	Valore contabile	Numero di azioni detenute	% di partecipazione	Valore contabile	Numero di azioni detenute	% di partecipazione
Imprese controllate:						
- Eni BTC Ltd	63	34.000.000	100,00	106	34.000.000	100,00
- Altre ^(*)	53			62		
	116			168		
Imprese in joint venture:						
- Saipem SpA	1.413	308.767.968	31,00	1.497	3.087.679.689	30,76
- Unión Fenosa Gas SA	350	273.100	50,00	434	273.100	50,00
- PetroJunín SA	210	96.084.000	40,00	211	96.084.000	40,00
- Gas Distribution Company of Thessaloniki - Thessaly SA	137	121.092.526	49,00	150	130.491.508	49,00
- Lotte Versalis Elastomers Co Ltd	114	30.179.999	50,00	74	19.200.000	50,00
- AET - Raffineriebeteiligungsgesellschaft mbH	32	1	33,33			
- Cardón IV SA				197	8.605	50,00
- Unimar Llc				42	50	50,00
- Altre ^(*)	76			70		
	2.332			2.675		
Imprese collegate:						
- Angola LNG Ltd	802	1.483.352.000	13,60	916	1.551.760.000	13,60
- United Gas Derivatives Co	82	2.600.000	33,33	117	950.000	33,33
- Novamont SpA	71	6.667	25,00	77	6.667	25,00
- Coral FLNG SA	54	2.500.000	25,00			
- AET - Raffineriebeteiligungsgesellschaft mbH				34	1	33,33
- Altre ^(*)	54			53		
	1.063			1.197		
	3.511			4.040		

(*) Di valore di iscrizione unitario inferiore e a €25 milioni.

Le partecipazioni valutate con il metodo del patrimonio netto sono analizzate per settore di attività alla nota n. 46 – Informazioni per settore di attività e per area geografica.

I valori di libro delle imprese valutate con il metodo del patrimonio netto sono superiori rispetto ai patrimoni netti contabili per €70 milioni; le differenze sono riferite a Unión Fenosa Gas SA per €27

milioni e a Novamont SpA per €43 milioni. Tali eccedenze allo stato sono giustificate dalle prospettive reddituali di lungo termine delle società.

Al 31 dicembre 2017 il valore di mercato delle partecipazioni quotate in borsa è il seguente:

	Numero di azioni	% di partecipazione	Prezzo delle azioni (€)	Valore di mercato (€ milioni)
- Saipem SpA	308.767.968	31,00	3,806	1.175

Sulle partecipazioni valutate con il metodo del patrimonio netto è stanziato un fondo copertura perdite, compreso nei fondi per rischi

e oneri, di €182 milioni (€151 milioni al 31 dicembre 2016) riferito alle seguenti imprese:

(€ milioni)	31.12.2017	31.12.2016
Industria Siciliana Acido Fosforico - ISAF - SpA (in liquidazione)	95	95
Matrica SpA	38	
VIC CBM Ltd	30	34
PetroBicentenario SA	12	6
Société Centrale Electrique du Congo SA	6	7
Altre	1	9
	182	151

ALTRE PARTECIPAZIONI

(€ milioni)	2017				2016				
	Imprese controllate	Imprese collegate	Altre imprese valutate al costo	Totale	Imprese controllate	Imprese collegate e in joint venture	Altre imprese valutate al fair value	Altre imprese valutate al costo	Totale
Valore iniziale netto	29	10	237	276	25	10	368	257	660
Acquisizioni e sottoscrizioni			3	3	5	3			8
Cessioni e rimborsi	(6)		(13)	(19)			(368)	(31)	(399)
Differenze di cambio da conversione		(1)	(22)	(23)		(2)		6	4
Altre variazioni	(9)	(4)	(5)	(18)	(1)	(1)		5	3
Valore finale netto	14	5	200	219	29	10		237	276
Valore finale lordo	15	5	207	227	30	10		240	280
Fondo svalutazione	1		7	8	1			3	4

Il valore netto delle altre partecipazioni di €219 milioni (€276 milioni al 31 dicembre 2016) è riferito alle seguenti imprese:

(€ milioni)	31.12.2017			31.12.2016		
	Valore netto	Numero di azioni detenute	% di partecipazione	Valore netto	Numero di azioni detenute	% di partecipazione
Imprese controllate^(*)	14			29		
Imprese collegate	5			10		
Altre imprese:						
- Nigeria LNG Ltd	99	118.373	10,40	112	118.373	10,40
- Darwin LNG Pty Ltd	32	213.995.164	10,99	49	213.995.164	10,99
- Altre ^(*)	69			76		
	200			237		
	219			276		

(*) Di valore di iscrizione unitario inferiore e a €25 milioni.

Le ulteriori informazioni richieste sulle partecipazioni sono indicate alla nota n. 48 – Altre informazioni sulle partecipazioni.

21 | Altre attività finanziarie

(€ milioni)	31.12.2017	31.12.2016
Crediti finanziari strumentali all'attività operativa	1.602	1.785
Titoli strumentali all'attività operativa	73	75
	1.675	1.860

I crediti finanziari strumentali all'attività operativa sono esposti al netto del fondo svalutazione di €640 milioni (€480 milioni al 31 dicembre 2016):

(€ milioni)	Fondo svalutazione crediti finanziari
Valore al 31.12.2016	480
Accantonamenti	211
Differenze di cambio da conversione	(49)
Altre variazioni	(2)
Valore al 31.12.2017	640

I crediti finanziari strumentali all'attività operativa di €1.602 milioni (€1.785 milioni al 31 dicembre 2016) riguardano finanziamenti concessi principalmente dai settori Exploration & Production (€1.433 milioni) e Gas & Power (€96 milioni). I finanziamenti sono concessi a società in joint venture e collegate per €1.214 milioni (€1.350 milioni al 31 dicembre 2016).

L'esposizione maggiore è nei confronti della joint venture Cardón IV SA (Eni 50%) in Venezuela che opera il giacimento a gas Perla. Al 31 dicembre 2017 l'esposizione Eni verso la joint venture è pari a €955 milioni (€1.054 milioni al 31 dicembre 2016).

Gli accantonamenti al fondo svalutazione crediti finanziari di €211 milioni riguardano: (i) per €102 milioni il finanziamento concesso a la Matrica SpA (Eni 50%), la joint venture con Novamont SpA per la produzione di prodotti chimici da fonti rinnovabili, per far fronte alle esigenze finanziarie relative al progetto "Polo Verde" di Porto Torres. La svalutazione tiene conto del deterioramento della capacità di rimborso di Matrica, in coerenza con la rischiosità dell'iniziativa; (ii) per €109 milioni crediti finanziari nel settore Exploration & Production relativi per €77 milioni al credito verso la Cardón IV SA (v. nota n. 20 – Partecipazioni).

I crediti finanziari strumentali all'attività operativa in moneta diversa dall'euro ammontano a €1.428 milioni (€1.606 milioni al 31 dicembre 2016).

I crediti finanziari strumentali all'attività operativa con scadenza oltre i 5 anni ammontano a €1.393 milioni (€1.519 milioni al 31 dicembre 2016). Il fair value dei crediti finanziari strumentali all'attività operativa ammonta a €1.610 milioni ed è stimato sulla base del valore attuale dei flussi di cassa futuri con tassi di sconto compresi tra -0,2% e 2,5% (-0,2% e 2,6% al 31 dicembre 2016) ad eccezione del credito verso la joint venture Cardón IV SA. Per quest'ultimo, in considerazione del fatto che il rimborso dipende dall'esito dell'iniziativa industriale della joint venture e dalla capacità del Paese di superare l'attuale crisi finanziaria, il fair value corrisponde a quello ritraibile dall'iniziativa industriale i cui flussi di cassa sono stati attualizzati con il WACC di settore corretti per tener conto del rischio sovrano sulla base dei prevedibili scenari e della possibile evoluzione della situazione finanziaria del Paese.

I titoli di €73 milioni (€75 milioni al 31 dicembre 2016) sono classificati come da mantenere fino alla scadenza e sono emessi per €69 milioni da Stati Sovrani (€71 milioni al 31 dicembre 2016) e per €4 milioni dalla Banca Europea per gli Investimenti (stesso ammontare al 31 dicembre 2016).

Titoli per €20 milioni (stesso ammontare al 31 dicembre 2016) sono vincolati a garanzia del cauzioneamento bombole del gas sulla base di norme di legge italiane.

L'analisi dei titoli per emittente è la seguente:

	Costo ammortizzato (€ milioni)	Valore nominale (€ milioni)	Fair value (€ milioni)	Tasso di rendimento nominale %	Anno di scadenza	Classe di rating Moody's	Classe di rating S&P
Stati Sovrani							
Tasso fisso							
Italia	24	25	26	da 0,35 a 4,75	dal 2018 al 2025	Baa2	BBB
Spagna	15	14	15	da 1,40 a 4,30	dal 2019 al 2020	Baa2	BBB+
Irlanda	9	8	9	4,50	2018	A2	A+
Islanda	3	3	3	2,50	2020	A3	A
Polonia	2	2	2	4,20	2020	A2	BBB+
Slovenia	2	2	2	4,13	2020	Baa1	A+
Belgio	2	2	2	1,40	2018	Aa3	AA
Tasso variabile							
Italia	12	11	11		dal 2018 al 2019	Baa2	BBB
Totale Stati Sovrani	69	67	70				
Banca Europea per gli Investimenti							
	4	4	4		2018	Aaa	AAA
	73	71	74				

I titoli che scadono entro cinque anni ammontano a €72 milioni. Il valore di mercato dei titoli è determinato sulla base delle quotazioni di

mercato. I crediti verso parti correlate sono indicati alla nota n. 47 – Rapporti con parti correlate.

22 | Attività per imposte anticipate

Le attività per imposte anticipate sono indicate al netto delle passività per imposte differite compensabili di €4.269 milioni (€4.286 milioni al 31 dicembre 2016).

(€ milioni)	Attività per imposte anticipate	Fondo svalutazione attività per imposte anticipate	Totale
Valore al 31.12.2016	9.412	(5.622)	3.790
Incrementi	2.341	(212)	2.129
Decrementi	(1.588)	349	(1.239)
Differenze di cambio da conversione	(862)	202	(660)
Altre variazioni	37	21	58
Valore al 31.12.2017	9.340	(5.262)	4.078

Le attività per imposte anticipate sono riferite per €2.070 milioni (€1.690 milioni al 31 dicembre 2016) a Eni SpA e alle consociate italiane facenti parte del consolidato fiscale nazionale e sono state stanziare sulla perdita di periodo e sulla rilevazione di costi a deducibilità differita nei limiti degli ammontari che si prevede di recupe-

rare negli esercizi futuri in base alla capienza dei redditi imponibili attesi.

L'analisi delle attività per imposte anticipate è indicata alla nota n. 32 – Passività per imposte differite.

Le imposte sono indicate alla nota n. 43 – Imposte sul reddito.

23 | Altre attività non correnti

(€ milioni)	31.12.2017	31.12.2016
Attività per imposte correnti:		
- Amministrazione finanziaria italiana		
- per crediti d'imposta sul reddito	62	73
- per interessi su crediti d'imposta	64	64
	126	137
- Amministrazioni finanziarie estere	381	365
	507	502
Altri crediti:		
- attività di disinvestimento	118	222
- altri	44	52
	162	274
Fair value su strumenti finanziari derivati	80	108
Altre attività	574	464
	1.323	1.348

I crediti per attività di disinvestimento di €118 milioni (€222 milioni al 31 dicembre 2016) sono al netto del fondo svalutazione di €125 milioni e comprendono il valore attuale della quota a lungo termine di \$133 milioni, pari a €111 milioni del credito relativo alla cessione della quota del 10% dell'asset Zohr in Egitto perfezionata a febbraio 2017. La quota a breve termine del credito è indicata alla nota n. 11 – Crediti commerciali e altri crediti. Il fondo svalutazione di €125 milioni è relativo ad un credito legato alla cessione di un asset in Nigeria e comprende la svalutazione dell'esercizio di €44 milioni. Il fair value degli strumenti finanziari derivati è commentato alla

nota n. 34 – Strumenti finanziari derivati.

Le altre attività di €574 milioni (€464 milioni al 31 dicembre 2016) comprendono €56 milioni relativi al costo d'iscrizione del gas prepagato in esercizi precedenti per effetto della clausola take-or-pay dei contratti di fornitura long-term, i cui volumi sottostanti, Eni prevede di ritirare oltre l'orizzonte temporale di 12 mesi (€113 milioni al 31 dicembre 2016). La quota che Eni prevede di recuperare entro l'orizzonte temporale di 12 mesi è indicata alla nota n. 15 – Altre attività correnti.

I rapporti verso parti correlate sono indicati alla nota n. 47 – Rapporti con parti correlate.

PASSIVITÀ CORRENTI

24 | Passività finanziarie a breve termine

(€ milioni)	31.12.2017	31.12.2016
Debiti finanziari rappresentati da titoli di credito	1.664	2.738
Banche	201	155
Altri finanziatori	377	503
	2.242	3.396

Il decremento di €1.154 milioni delle passività finanziarie a breve termine è dovuto essenzialmente a rimborsi netti per €581 milioni e alle differenze di cambio da conversione dei bilanci delle imprese operanti in aree diverse dall'euro e da allineamento al cambio di fine periodo per €574 milioni.

I debiti finanziari rappresentati da titoli di credito di €1.664 milioni

(€2.738 milioni al 31 dicembre 2016) riguardano l'emissione di commercial paper da parte delle società finanziarie Eni Finance USA Inc per €1.070 milioni (€1.750 milioni al 31 dicembre 2016) ed Eni Finance International SA per €594 milioni (€988 milioni al 31 dicembre 2016). L'analisi per valuta delle passività finanziarie a breve termine è la seguente:

(€ milioni)	31.12.2017	31.12.2016
Euro	904	1.405
Dollaro USA	1.329	1.982
Altre valute	9	9
	2.242	3.396

Il tasso di interesse medio ponderato sui debiti finanziari a breve termine è pari a 1,3% e a 0,9%, rispettivamente per gli esercizi chiusi al 31 dicembre 2017 e al 31 dicembre 2016.

Al 31 dicembre 2017 Eni dispone di linee di credito uncommitted non utilizzate per €11.584 milioni (€12.267 milioni al 31 dicembre 2016). Questi contratti prevedono interessi e commissioni di mancato utilizzo in linea con le normali condizioni di mercato.

Al 31 dicembre 2017 non risultano inadempimenti di clausole contrattuali connesse a contratti di finanziamento.

La valutazione al fair value delle passività finanziarie a breve termine non produce effetti significativi considerato il breve periodo di tempo intercorrente tra il sorgere del debito e la sua scadenza e le condizioni di remunerazione.

I debiti verso parti correlate sono indicati alla nota n. 47 – Rapporti con parti correlate.

25 | Debiti commerciali e altri debiti

(€ milioni)	31.12.2017	31.12.2016
Debiti commerciali	10.890	11.038
Acconti e anticipi	797	526
Altri debiti:		
- relativi all'attività di investimento	2.094	2.158
- altri debiti	2.967	2.981
	5.061	5.139
	16.748	16.703

Gli acconti e anticipi di €797 milioni (€526 milioni al 31 dicembre 2016) sono riferiti al settore Exploration & Production per €444 milioni (€153 milioni al 31 dicembre 2016) e riguardano per €180 milioni gli anticipi in valuta locale a valere su future forniture di gas

ricevuti dalle società di Stato di Egitto in relazione alle operazioni dei Concession Agreements di Eni nel Paese per il prossimo quadriennio, tra i quali in particolare il progetto Zohr.

Gli altri debiti si analizzano come segue:

(€ milioni)	31.12.2017	31.12.2016
Debiti per attività di investimento:		
- fornitori per attività di investimento	1.804	1.835
- partner in joint venture per attività di esplorazione e produzione	264	219
- altri	26	104
	2.094	2.158
Altri debiti:		
- partner in joint venture per attività di esplorazione e produzione	1.968	2.057
- personale	184	180
- istituti di previdenza e di sicurezza sociale	84	94
- amministrazioni pubbliche non finanziarie	23	6
- altri	708	644
	2.967	2.981
	5.061	5.139

La valutazione al fair value dei debiti commerciali e altri debiti non produce effetti significativi considerato il breve periodo di tempo intercorrente tra il sorgere del debito e la sua scadenza.

I debiti verso parti correlate sono indicati alla nota n. 47 – Rapporti con parti correlate.

26 | Passività per imposte sul reddito correnti

(€ milioni)	31.12.2017	31.12.2016
Imprese italiane	174	97
Imprese estere	298	329
	472	426

Le imposte sono indicate alla nota n. 43 – Imposte sul reddito.

27 | Passività per altre imposte correnti

(€ milioni)	31.12.2017	31.12.2016
Accise e imposte di consumo	824	634
Altre imposte e tasse	648	659
	1.472	1.293

28 | Altre passività correnti

(€ milioni)	31.12.2017	31.12.2016
Fair value su strumenti finanziari derivati	1.011	2.108
Altre passività	504	491
	1.515	2.599

Il fair value degli strumenti finanziari derivati è commentato alla nota n. 34 – Strumenti finanziari derivati.

Le altre passività di €504 milioni (€491 milioni al 31 dicembre 2016) comprendono la quota a breve termine di €68 milioni (€73 milioni al 31 dicembre 2016) relativa agli anticipi incassati dal par-

ter Suez a fronte di forniture di lungo termine di gas ed energia elettrica. La quota a lungo termine è indicata alla nota n. 33 – Altre passività non correnti.

I rapporti verso parti correlate sono indicati alla nota n. 47 – Rapporti con parti correlate.

PASSIVITÀ NON CORRENTI

29 | Passività finanziarie a lungo termine e quote a breve di passività finanziarie a lungo termine

Le passività finanziarie a lungo termine, comprensive delle quote a breve termine, si analizzano come segue:

(€ milioni)	31.12.2017			31.12.2016		
	Quote a lungo termine	Quote a breve termine	Totale	Quote a lungo termine	Quote a breve termine	Totale
Banche	3.200	801	4.001	4.014	272	4.286
Obbligazioni ordinarie	16.520	1.445	17.965	16.044	2.959	19.003
Obbligazioni convertibili	387		387	383		383
Altri finanziatori	72	40	112	123	48	171
	20.179	2.286	22.465	20.564	3.279	23.843

L'analisi per scadenza dei debiti finanziari al 31 dicembre 2017 è la seguente:

(€ milioni)	Scadenza	Valore al	Scadenza					Totale quote a lungo termine	2018
		31.12.2017	2019	2020	2021	2022	Oltre		
Tipo	Scadenza	31.12.2017							
Banche	2018-2032	4.001	1.290	729	341	143	697	3.200	801
Obbligazioni ordinarie	2018-2043	17.965	2.486	2.371	934	697	10.032	16.520	1.445
Obbligazioni convertibili	2022	387				387		387	
Altri finanziatori	2018-2032	112	45	3	3	3	18	72	40
		22.465	3.821	3.103	1.278	1.230	10.747	20.179	2.286

Le passività finanziarie a lungo termine, comprensive delle quote a breve termine, di €22.465 milioni (€23.843 milioni al 31 dicembre 2016) diminuiscono di €1.378 milioni essenzialmente per effetto del saldo tra le nuove accensioni per €1.842 milioni e i rimborsi per €2.973 milioni nonché, in diminuzione, differenze di cambio da conversione e da allineamento al cambio di fine periodo dei debiti in moneta diversa da quella funzionale per complessivi €236 milioni.

Eni ha stipulato con la Banca Europea per gli Investimenti accordi di finanziamento a lungo termine che prevedono il mantenimento di un rating minimo. Nel caso di perdita del rating minimo, gli accordi prevedono la facoltà per la Banca Europea per gli Investimenti di richiedere

garanzie alternative accettabili per la stessa Banca. Inoltre, Eni ha ottenuto un finanziamento a lungo termine da Citibank Europe Plc che prevede il mantenimento di determinati indici finanziari calcolati su dati del bilancio consolidato di Eni, la cui inosservanza consente alla banca di chiedere il rimborso anticipato. Al 31 dicembre 2017 e al 31 dicembre 2016 i debiti finanziari soggetti a queste clausole restrittive ammontavano rispettivamente a €1.664 milioni e a €1.953 milioni. Eni ha rispettato le condizioni concordate.

Le obbligazioni ordinarie di €17.965 milioni (€19.003 milioni al 31 dicembre 2016) riguardano il programma di Euro Medium-Term Notes per complessivi €16.963 milioni e altri prestiti obbligazionari per complessivi €1.002 milioni.

L'analisi delle obbligazioni ordinarie per emittente e per valuta con l'indicazione della scadenza e del tasso di interesse è la seguente:

	Importo	Disaggio di emissione e rateo di interesse	Totale	Valuta	Scadenza		Tasso (%)	
					da	a	da	a
(€ milioni)								
Società emittente								
<i>Euro Medium Term Notes</i>								
Eni SpA	1.500	16	1.516	EUR		2019		4,125
Eni SpA	1.200	17	1.217	EUR		2025		3,750
Eni SpA	1.000	37	1.037	EUR		2020		4,250
Eni SpA	1.000	32	1.032	EUR		2018		3,500
Eni SpA	1.000	27	1.027	EUR		2029		3,625
Eni SpA	1.000	19	1.019	EUR		2020		4,000
Eni SpA	1.000	8	1.008	EUR		2023		3,250
Eni SpA	1.000	7	1.007	EUR		2026		1,500
Eni SpA	900	(6)	894	EUR		2024		0,625
Eni SpA	800	1	801	EUR		2021		2,625
Eni SpA	800	(2)	798	EUR		2028		1,625
Eni SpA	750	13	763	EUR		2019		3,750
Eni SpA	750	7	757	EUR		2024		1,750
Eni SpA	750	4	754	EUR		2027		1,500
Eni SpA	700		700	EUR		2022		0,750
Eni SpA	650	(1)	649	EUR		2025		1,000
Eni SpA	600	(6)	594	EUR		2028		1,125
Eni Finance International SA	507	15	522	GBP	2018	2021	4,750	6,125
Eni Finance International SA	295	3	298	EUR	2028	2043	3,875	5,441
Eni Finance International SA	155	1	156	YEN	2019	2037	1,955	2,810
Eni Finance International SA	417	(3)	414	USD		2026		variabile
	16.774	189	16.963					
<i>Altri prestiti obbligazionari</i>								
Eni SpA	375	3	378	USD		2020		4,150
Eni SpA	292		292	USD		2040		5,700
Eni USA Inc	333	(1)	332	USD		2027		7,300
	1.000	2	1.002					
	17.774	191	17.965					

Le obbligazioni ordinarie che scadono nei prossimi diciotto mesi ammontano a €2.199 milioni e riguardano Eni SpA per €1.795 milioni ed Eni Finance International SA per €404 milioni. Nel corso del 2017 sono state emesse nuove obbligazioni ordinarie per €1.817 milioni di euro

e riguardano Eni SpA per €1.403 milioni ed Eni Finance International SA per €414 milioni.

Le informazioni relative al prestito obbligazionario convertibile emesso da Eni SpA sono le seguenti:

	Importo	Disaggio di emissione e rateo di interesse	Totale	Valuta	Scadenza	Tasso (%)
Società emittente						
Eni SpA	400	(13)	387	EUR	2022	0,000
	400	(13)	387			

Tale prestito obbligazionario prevede una formula equity-linked cash-settled non diluitivo con un valore di rimborso legato al prezzo di mercato delle azioni Eni. Gli obbligazionisti hanno la facoltà di esercitare il diritto di conversione in determinati periodi e/o in presenza di determinati eventi, fermo restando che le obbligazioni saranno regolate mediante cassa, senza effetto diluitivo per gli azionisti. Al fine di gestire l'esposizione al rischio

di prezzo, sono state acquistate opzioni call sulle azioni Eni che saranno regolate su base netta per cassa (cd. cash-settled call options).

Il prestito obbligazionario convertibile è valutato al costo ammortizzato; l'opzione di conversione, implicita negli strumenti finanziari emessi, e le opzioni call sulle azioni Eni acquistate sono valutate a fair value con imputazione degli effetti a conto economico.

Le passività finanziarie a lungo termine, comprensive delle quote a breve termine, sono di seguito analizzate nella valuta in cui sono denominate e con l'indicazione del tasso medio ponderato di riferimento.

	31.12.2017 (€ milioni)	Tasso medio %	31.12.2016 (€ milioni)	Tasso medio %
Euro	20.094	2,4	21.545	2,7
Dollaro USA	1.694	4,8	1.587	5,2
Sterlina inglese	521	5,3	540	5,3
Yen giapponese	156	2,6	171	2,6
	22.465		23.843	

Al 31 dicembre 2017 Eni dispone di linee di credito a lungo termine committed non utilizzate per €5.802 milioni, di cui €750 milioni scadenti nel 2018 (€6.236 milioni al 31 dicembre 2016). Questi contratti prevedono interessi e commissioni di mancato utilizzo in linea con le normali condizioni di mercato.

Eni ha in essere un programma di Euro Medium-Term Notes, grazie

al quale il Gruppo può reperire sul mercato dei capitali fino a €20 miliardi; al 31 dicembre 2017 il programma risulta utilizzato per €16,8 miliardi.

Il fair value dei debiti finanziari a lungo termine, comprensivi della quota a breve termine, ammonta a €23.764 milioni (€25.358 milioni al 31 dicembre 2016) e si analizza come segue:

(€ milioni)	31.12.2017	31.12.2016
Obbligazioni ordinarie	19.219	20.501
Obbligazioni convertibili	410	435
Banche	4.021	4.244
Altri finanziatori	114	178
	23.764	25.358

Il fair value dei debiti finanziari è stimato sulla base del valore attuale dei flussi di cassa futuri con tassi di sconto compresi tra -0,2% e 2,5% (-0,2% e 2,6% al 31 dicembre 2016).

ANALISI DELL'INDEBITAMENTO FINANZIARIO NETTO

L'analisi dell'indebitamento finanziario netto indicata nel "Commento ai risultati economico-finanziari" della "Relazione sulla gestione" è la seguente:

(€ milioni)	31.12.2017			31.12.2016		
	Correnti	Non correnti	Totale	Correnti	Non correnti	Totale
A. Disponibilità liquide ed equivalenti	7.363		7.363	5.674		5.674
B. Attività finanziarie destinate al trading	6.012		6.012	6.166		6.166
C. Attività finanziarie disponibili per la vendita	207		207	238		238
D. Liquidità (A+B+C)	13.582		13.582	12.078		12.078
E. Crediti finanziari	209		209	385		385
F. Passività finanziarie a breve termine verso banche	201		201	155		155
G. Passività finanziarie a lungo termine verso banche	801	3.200	4.001	272	4.014	4.286
H. Prestiti obbligazionari	1.445	16.907	18.352	2.959	16.427	19.386
I. Passività finanziarie a breve termine verso entità correlate	164		164	191		191
L. Altre passività finanziarie a breve termine	1.877		1.877	3.050		3.050
M. Altre passività finanziarie a lungo termine	40	72	112	48	123	171
N. Indebitamento finanziario lordo (F+G+H+I+L+M)	4.528	20.179	24.707	6.675	20.564	27.239
O. Indebitamento finanziario netto (N-D-E)	(9.263)	20.179	10.916	(5.788)	20.564	14.776

Le attività finanziarie destinate al trading di €6.012 milioni (€6.166 milioni al 31 dicembre 2016) sono illustrate alla nota n. 9 – Attività finanziarie destinate al trading.

Le attività finanziarie disponibili per la vendita di €207 milioni (€238 milioni al 31 dicembre 2016) sono non strumentali all'attività operativa e si riferiscono alla società assicurativa di gruppo Eni Insurance DAC.

I crediti finanziari di €209 milioni (€385 milioni al 31 dicembre 2016) sono a breve termine e non strumentali all'attività operativa.

Le variazioni dell'indebitamento finanziario lordo si analizzano come segue:

(€ milioni)	Debiti finanziari a lungo termine e quote a breve di debiti finanziari a lungo termine	Debiti finanziari a breve termine	Totale
Valore al 31.12.2016	23.843	3.396	27.239
Flussi di cassa	(1.131)	(581)	(1.712)
Differenze di cambio da conversione e da allineamento	(236)	(574)	(810)
Altre variazioni non monetarie	(11)	1	(10)
Valore al 31.12.2017	22.465	2.242	24.707

30 | Fondi per rischi e oneri

(€ milioni)	Fondo abbandono e ripristino siti e social project	Fondo rischi ambientali	Fondo rischi per contenziosi	Fondo per imposte	Fondo riserva sinistri e premi compagnie di assicurazione	Fondo esodi agevolati	Fondo contratti onerosi	Fondo copertura perdite di imprese partecipate	Fondo mutua assicurazione OIL	Fondo dismissioni e ristrutturazioni	Altri fondi(*)	Totale
Valore al 31.12.2016	8.419	2.691	954	732	207	176	165	153	88	58	253	13.896
Accantonamenti		217	567	162	181	9		46		16	193	1.391
Rilevazione iniziale e variazione stima	370											370
Oneri finanziari connessi al trascorrere del tempo	271	(9)	1			1	2				(2)	264
Utilizzi a fronte oneri	(289)	(237)	(281)	(225)	(190)	(17)	(99)			(13)	(75)	(1.426)
Utilizzi per esuberanza	(10)	(17)	(50)	(52)		(32)	(1)	(10)	(3)		(25)	(200)
Differenze cambio da conversione	(646)	(1)	(95)	(66)			(7)	(7)	(1)		(11)	(834)
Altre variazioni	11	9	11	(24)	7	3			(8)	4	(27)	(14)
Valore al 31.12.2017	8.126	2.653	1.107	527	205	140	60	182	76	65	306	13.447

(*) Di importo unitario inferiore a €50 milioni.

Il fondo abbandono e ripristino siti e social project di €8.126 milioni accoglie la stima dei costi che saranno sostenuti al termine dell'attività di produzione di idrocarburi per la chiusura mineraria dei pozzi, la rimozione delle strutture e il ripristino dei siti del settore Exploration & Production (€7.649 milioni). Le revisioni iniziali e variazione stima di €370 milioni comprendono gli effetti del decremento della curva dei tassi di attualizzazione, in particolare del dollaro USA, dell'iscrizione delle nuove obbligazioni sorte nell'esercizio e la revisione in aumento delle stime dei costi abbandono. Gli oneri finanziari connessi al trascorrere del tempo rilevati a conto economico di €271 milioni sono stati determinati con tassi di attualizzazione compresi tra -0,1% e 5,9% [-0,01% e 5,8% al 31 dicembre 2016]. Gli esborsi più significativi connessi agli interventi di smantellamento e di ripristino saranno sostenuti in un arco temporale che copre i prossimi 45 anni.

Il fondo rischi ambientali di €2.653 milioni accoglie la stima degli oneri relativi a interventi di bonifica ambientale e di ripristino dello stato dei

suoli e delle falde delle aree di proprietà o in concessione di siti prevalentemente dismessi, chiusi e smantellati o in fase di ristrutturazione per i quali sussiste alla data di bilancio un'obbligazione legale o "constructive" di Eni all'esecuzione degli interventi, compresi gli oneri da "strict liability" cioè connessi agli obblighi di ripristino di siti contaminati che rispettavano i parametri di legge al tempo in cui si verificarono gli episodi di inquinamento o a causa della responsabilità di terzi operatori ai quali Eni è subentrato nella gestione del sito. Il presupposto per la rilevazione di tali costi ambientali è l'approvazione o la presentazione dei relativi progetti alle competenti amministrazioni, ovvero l'assunzione di un impegno verso le competenti amministrazioni quando supportato da adeguate stime. Alla data di bilancio, la consistenza del fondo è riferita a Syndial SpA per €2.119 milioni e alla linea di business Refining & Marketing per €326 milioni.

Il fondo rischi per contenziosi di €1.107 milioni accoglie gli oneri previsti a fronte di contenziosi in sede giudiziale e stragiudiziale, correlati a

contestazioni contrattuali e procedimenti di natura commerciale, anche in sede arbitrale, sanzioni per procedimenti antitrust e di altra natura. Il fondo è stato stanziato sulla base della miglior stima della passività esistente alla data di bilancio nel settore Exploration & Production per €494 milioni e nel settore Gas & Power per €457 milioni.

Il fondo per imposte di €527 milioni riguarda gli oneri che si prevede di sostenere per contenziosi e contestazioni pendenti con le Autorità fiscali in relazione alle incertezze applicative delle norme in vigore di consociate italiane ed estere del settore Exploration & Production (€499 milioni).

Il fondo riserva sinistri e premi compagnie di assicurazione di €205 milioni accoglie gli oneri verso terzi previsti a fronte dei sinistri assicurati dalla compagnia di assicurazione di Gruppo Eni Insurance DAC. A fronte

di tale passività sono iscritti all'attivo di bilancio €157 milioni di crediti verso compagnie di assicurazione presso le quali sono stati riassicurati parte dei suddetti rischi.

Il fondo esodi agevolati di €140 milioni è riferito principalmente allo stanziamento degli oneri a carico Eni nell'ambito di procedure di collocamento in mobilità del personale italiano attivate in esercizi precedenti.

Il fondo per contratti onerosi di €60 milioni riguarda gli oneri che si prevede di sostenere per contratti i cui costi di esecuzione sono divenuti superiori ai benefici derivanti dal contratto stesso ed accoglie in particolare le perdite attese dal mancato utilizzo di infrastrutture per il trasporto del gas. Gli utilizzi di €99 milioni si riferiscono essenzialmente agli oneri sostenuti per il mancato utilizzo di infrastrutture per la rigassificazione e trasporto del gas.

31 | Fondi per benefici ai dipendenti

(€ milioni)	31.12.2017	31.12.2016
TFR	284	298
Piani esteri a benefici definiti	409	276
FISDE e altri piani medici esteri	122	124
Altri fondi per benefici ai dipendenti	207	170
	1.022	868

Il fondo trattamento di fine rapporto, disciplinato dall'art. 2120 del Codice Civile, accoglie la stima dell'obbligazione, determinata sulla base di tecniche attuariali, relativa all'ammontare da corrispondere ai dipendenti delle imprese italiane all'atto della cessazione del rapporto di lavoro.

I piani esteri a benefici definiti sono relativi in particolare a fondi per piani pensione che riguardano schemi pensionistici a prestazioni definite adottati da imprese di diritto non italiano presenti principalmente in Nigeria, in Germania e nel Regno Unito; la prestazione è una rendita determinata in base all'anzianità di servizio in azienda e alla retribuzione erogata durante l'ultimo anno di servizio oppure in base alla retribuzione annua media corrisposta in un periodo determinato e antecedente la cessazione del rapporto di lavoro.

L'ammontare della passività e del costo assistenziale relativi al Fondo Integrativo Sanitario Dirigenti aziende Gruppo Eni (FISDE) e altri piani medici esteri vengono determinati con riferimento al contributo che l'azienda versa a favore dei dirigenti pensionati.

Gli altri fondi per benefici ai dipendenti riguardano principalmente i piani di incentivazione monetaria differita e il piano di incentivazione di lungo termine. I piani di incentivazione monetaria differita accolgono la stima dei compensi variabili in relazione alle performance aziendali che saranno erogati ai dirigenti che hanno conseguito gli obiettivi individuali prefissati. Il beneficio ha un periodo di vesting triennale ed è stanziato al momento in cui sorge l'impegno di Eni nei confronti del management sulla base del conseguimento degli obiettivi aziendali; la stima è oggetto di aggiustamento negli esercizi successivi in base alle consuntivazioni realizzate e all'aggiornamento delle previsioni di risultato (superiori o inferiori al target). Il piano di incentivazione di lungo termine (ILT) prevede, dopo tre anni dall'assegnazione, l'erogazione di un beneficio monetario variabile legato all'andamento di parametri di performance rispetto a un benchmark group di compagnie petrolifere internazionali. Tale beneficio è stanziato pro-rata temporis lungo il triennio in funzione delle consuntivazioni dei parametri di performance.

I fondi per benefici ai dipendenti, valutati applicando tecniche attuariali, si analizzano come di seguito indicato:

(€ milioni)	31.12.2017					31.12.2016				
	TFR	Piani esteri a benefici definiti	FISDE e altri piani medici esteri	Altri fondi per benefici ai dipendenti	Totale	TFR	Piani esteri a benefici definiti	FISDE e altri piani medici esteri	Altri fondi per benefici ai dipendenti	Totale
Valore attuale dell'obbligazione all'inizio dell'esercizio	298	895	124	170	1.487	281	1.240	156	153	1.830
Costo corrente		24	2	54	80		28	2	56	86
Interessi passivi	3	29	2	1	35	6	34	3	1	44
Rivalutazioni:	(6)	54	(1)	3	50	19	22	(17)	1	25
- (Utili) perdite attuariali risultanti da variazioni nelle ipotesi demografiche		(14)			(14)	(2)	(2)	(1)	(2)	(7)
- (Utili) perdite attuariali risultanti da variazioni nelle ipotesi finanziarie	(5)	71		3	69	11	30	(2)	2	41
- Effetto dell'esperienza passata	(1)	(3)	(1)		(5)	10	(6)	(14)	1	(9)
Costo per prestazioni passate e (utili) perdite per estinzione		(1)		30	29		(7)	2	(3)	(8)
Contributi al piano:		1			1		1			1
- Contributi dei dipendenti		1			1		1			1
Benefici pagati	(10)	(37)	(5)	(37)	(89)	(8)	(33)	(6)	(31)	(78)
Riclassifica ad attività destinate alla vendita		(12)		(2)	(14)					
Variazione dell'area di consolidamento	(1)	(15)	(1)	(3)	(20)					
Differenze di cambio da conversione e altre variazioni		59	1	(9)	51		(390)	(16)	(7)	(413)
Valore attuale dell'obbligazione alla fine dell'esercizio (a)	284	997	122	207	1.610	298	895	124	170	1.487
Attività a servizio del piano all'inizio dell'esercizio		619			619		707			707
Interessi attivi		20			20		20			20
Rendimento delle attività a servizio del piano		12			12		42			42
Costo per prestazioni passate e (utili) perdite per estinzione							(3)			(3)
Contributi al piano:		24			24		25			25
- Contributi dei dipendenti		1			1		1			1
- Contributi del datore di lavoro		23			23		24			24
Benefici pagati		(25)			(25)		(19)			(19)
Variazione dell'area di consolidamento		(15)			(15)					
Differenze di cambio da conversione e altre variazioni		(47)			(47)		(153)			(153)
Attività a servizio del piano alla fine dell'esercizio (b)		588			588		619			619
Passività netta rilevata in bilancio (a-b)	284	409	122	207	1.022	298	276	124	170	868

I fondi per benefici ai dipendenti comprendono la passività di competenza dei partner in joint venture per attività di esplorazione e produzione per un ammontare di €177 milioni e di €60 milioni rispettivamente al 31 dicembre 2017 e al 31 dicembre 2016; a fronte di tale passività è stato iscritto un credito di pari ammontare.

I piani esteri a benefici definiti di €409 milioni (€276 milioni al 31 dicembre 2016) riguardano principalmente fondi per piani pensione per €334 milioni (€184 milioni al 31 dicembre 2016).

Gli altri fondi per benefici ai dipendenti €207 milioni (€170 milioni al

31 dicembre 2016) riguardano: (i) piani a benefici definiti per €13 milioni riferiti al fondo gas (€12 milioni al 31 dicembre 2016); (ii) piani a benefici a lungo termine per €194 milioni (€158 milioni al 31 dicembre 2016) riferiti agli incentivi monetari differiti per €120 milioni (€99 milioni al 31 dicembre 2016), ai premi di anzianità per €22 milioni (€28 milioni al 31 dicembre 2016), al piano di incentivazione di lungo termine per €13 milioni (€14 milioni al 31 dicembre 2016), al piano isopensione per €28 milioni e agli altri piani a lungo termine per €11 milioni (€17 milioni al 31 dicembre 2016).

I costi relativi alle passività per benefici verso i dipendenti, valutati utilizzando ipotesi attuariali, rilevati a conto economico si analizzano come segue:

(€ milioni)	TFR	Piani esteri a benefici definiti	FISDE e altri piani medici esteri	Altri fondi per benefici ai dipendenti	Totale
2017					
Costo corrente		24	2	54	80
Costo per prestazioni passate e (utili) perdite per estinzione		(1)		30	29
Interessi passivi (attivi) netti:					
- Interessi passivi sull'obbligazione	3	29	2	1	35
- Interessi attivi sulle attività a servizio del piano		(20)			(20)
Totale interessi passivi (attivi) netti	3	9	2	1	15
- di cui rilevato nel "Costo lavoro"				1	1
- di cui rilevato nei "Proventi (oneri) finanziari"	3	9	2		14
Rivalutazioni dei piani a lungo termine				3	3
Totale	3	32	4	88	127
- di cui rilevato nel "Costo lavoro"		23	2	88	113
- di cui rilevato nei "Proventi (oneri) finanziari"	3	9	2		14
2016					
Costo corrente		28	2	56	86
Costo per prestazioni passate e (utili) perdite per estinzione		(4)	2	(3)	(5)
Interessi passivi (attivi) netti:					
- Interessi passivi sull'obbligazione	6	34	3	1	44
- Interessi attivi sulle attività a servizio del piano		(20)			(20)
Totale interessi passivi (attivi) netti	6	14	3	1	24
- di cui rilevato nel "Costo lavoro"				1	1
- di cui rilevato nei "Proventi (oneri) finanziari"	6	14	3		23
Rivalutazioni dei piani a lungo termine				(1)	(1)
Totale	6	38	7	53	104
- di cui rilevato nel "Costo lavoro"		24	4	53	81
- di cui rilevato nei "Proventi (oneri) finanziari"	6	14	3		23

I costi per piani a benefici definiti rilevati tra le altre componenti dell'utile complessivo si analizzano come segue:

(€ milioni)	2017				2016				
	TFR	Piani esteri ai benefici definiti	FISDE e altri piani medici esteri	Totale	TFR	Piani esteri a benefici definiti	FISDE e altri piani medici esteri	Altri fondi per benefici ai dipendenti	Totale
Rivalutazioni:									
- (Utili) perdite attuariali risultanti da variazioni nelle ipotesi demografiche		(14)		(14)	(2)	(2)	(1)	1	(4)
- (Utili) perdite attuariali risultanti da variazioni nelle ipotesi finanziarie	(5)	71		66	11	30	(2)	1	40
- Effetto dell'esperienza passata	(1)	(3)	(1)	(5)	10	(6)	(14)		(10)
- Rendimento delle attività a servizio del piano		(12)		(12)		(42)			(42)
	(6)	42	(1)	35	19	(20)	(17)	2	(16)

Le attività al servizio del piano si analizzano come segue:

(€ milioni)	Disponibilità liquide ed equivalenti	Strumenti rappresentativi di capitale	Strumenti rappresentativi di debito	Immobili	Derivati	Fondi comuni di investimento	Attività detenute da compagnie di assicurazione	Altre attività	Totale
31.12.2017									
Attività a servizio del piano:									
- con prezzi quotati in mercati attivi	16	48	329	10	9	60	13	100	585
- con prezzi non quotati in mercati attivi							3		3
	16	48	329	10	9	60	16	100	588
31.12.2016									
Attività a servizio del piano:									
- con prezzi quotati in mercati attivi	105	49	270	11	1	65	14	101	616
- con prezzi non quotati in mercati attivi							3		3
	105	49	270	11	1	65	17	101	619

Le attività al servizio del piano sono, generalmente, gestite da asset manager esterni che operano all'interno di strategie di investimento, definite dalle società di Eni, aventi la finalità di assicurare che le attività siano sufficienti al pagamento dei benefici. A tale scopo, gli investimenti sono volti alla massimizzazione del rendimento atteso

e al contenimento del livello di rischio attraverso un'opportuna diversificazione.

Le principali ipotesi attuariali adottate per valutare le passività alla fine dell'esercizio e per determinare il costo dell'esercizio successivo sono di seguito indicate:

	TFR	Piani esteri a benefici definiti	FISDE e altri piani medici esteri	Altri fondi per benefici ai dipendenti
2017				
Tasso di sconto	(%)	1,5	0,6-15,5	1,5
Tasso tendenziale di crescita dei salari	(%)	2,5	1,5-13,5	
Tasso d'inflazione	(%)	1,5	0,6-14,8	1,5
Aspettativa di vita all'età di 65 anni	anni		13-24	24
2016				
Tasso di sconto	(%)	1,0	0,6-17,5	1,0
Tasso tendenziale di crescita dei salari	(%)	2,0	1,0-15,0	
Tasso d'inflazione	(%)	1,0	0,6-13,5	1,0
Aspettativa di vita all'età di 65 anni	anni		13-24	24

Le principali ipotesi attuariali adottate per i piani esteri a benefici definiti più rilevanti si analizzano per area geografica come segue:

	Eurozona	Resto Europa	Africa	Resto del Mondo	Piani esteri a benefici definiti
2017					
Tasso di sconto	(%)	1,5-1,8	0,6-2,5	3,7-15,5	4,1-8,0
Tasso tendenziale di crescita dei salari	(%)	1,5-3,0	2,5-3,7	5,0-13,5	1,5-10,0
Tasso d'inflazione	(%)	1,5-1,9	0,6-3,4	3,7-14,8	1,5-4,8
Aspettativa di vita all'età di 65 anni	anni	21-24	22-24	13-17	
2016					
Tasso di sconto	(%)	1,0-2,0	0,6-2,7	3,5-17,5	7,3-8,1
Tasso tendenziale di crescita dei salari	(%)	1,0-3,0	2,3-3,8	5,0-15,0	7,8-10,0
Tasso d'inflazione	(%)	1,0-1,8	0,6-3,4	3,5-13,5	5,0-5,5
Aspettativa di vita all'età di 65 anni	anni	21-22	23-24	13-15	

Il tasso di sconto adottato è stato determinato considerando i rendimenti di titoli obbligazionari di aziende primarie (rating AA), nei Paesi dove il mercato corrispondente è sufficientemente significativo, o i rendimenti di titoli di stato in caso contrario. Le tavole demografiche adottate sono quelle utilizzate nei singoli Paesi per l'elabora-

zione delle valutazioni IAS19. Il tasso di inflazione è coerente con il tasso di sconto adottato e determinato sulla base dell'inflazione implicita riscontrabile su titoli dei mercati finanziari.

Gli effetti derivanti da una modifica ragionevolmente possibile delle principali ipotesi attuariali alla fine dell'esercizio sono di seguito indicati:

	Tasso di sconto		Tasso di inflazione	Tasso tendenziale di crescita dei salari	Tasso tendenziale di crescita del costo sanitario	Tasso di crescita delle pensioni
	Incremento dello 0,5%	Riduzione dello 0,5%	Incremento dello 0,5%	Incremento dello 0,5%	Incremento dello 0,5%	Incremento dello 0,5%
31.12.2017						
Effetto sull'obbligazione (DBO)						
TFR	(13)	14	9			
Piani esteri a benefici definiti	(72)	79	24	20		13
FISDE e altri piani medici esteri	(7)	7			7	
Altri fondi per benefici ai dipendenti	(3)	1	1			
31.12.2016						
Effetto sull'obbligazione (DBO)						
TFR	(15)	16	10			
Piani esteri a benefici definiti	(57)	66	33	15		23
FISDE e altri piani medici esteri	(7)	8			8	
Altri fondi per benefici ai dipendenti	(2)	2	1			

L'analisi di sensitività è stata eseguita sulla base dei risultati delle analisi effettuate per ogni piano elaborando le valutazioni con i parametri modificati.

L'ammontare dei contributi che si prevede di versare ai piani per be-

nefici ai dipendenti nell'esercizio successivo ammonta a €123 milioni, di cui €59 milioni relativi ai piani a benefici definiti.

Il profilo di scadenza delle obbligazioni per piani a benefici ai dipendenti è di seguito indicato:

(€ milioni)	TFR	Piani esteri a benefici definiti	FISDE e altri piani medici sanitari	Altri fondi per benefici ai dipendenti
31.12.2017				
2018	16	47	5	66
2019	17	65	5	60
2020	18	70	5	46
2021	17	79	5	8
2022	14	84	5	6
Oltre	202	64	97	31
31.12.2016				
2017	13	31	5	37
2018	14	44	5	59
2019	15	33	5	52
2020	17	33	5	3
2021	19	38	5	3
Oltre	220	97	99	42

La durata media ponderata delle obbligazioni per piani a benefici ai dipendenti è di seguito indicata:

(€ milioni)		TFR	Piani esteri a benefici definiti	FISDE e altri piani medici sanitari	Altri fondi per benefici ai dipendenti
2017					
Duration media ponderata	anni	10,1	17,5	13,7	3,0
2016					
Duration media ponderata	anni	10,3	17,9	13,9	3,4

32 | Passività per imposte differite

Le passività per imposte differite sono indicate al netto delle attività per imposte anticipate compensabili di €4.269 milioni (€4.286 milioni al 31 dicembre 2016).

(€ milioni)	Passività per imposte differite
Valore al 31.12.2016	6.667
Incrementi	1.171
Decrementi	(835)
Differenze di cambio da conversione	(1.123)
Altre variazioni	20
Valore al 31.12.2017	5.900

Le passività per imposte differite e le attività per imposte anticipate si analizzano come segue:

(€ milioni)	31.12.2017	31.12.2016
Passività per imposte differite	10.169	10.953
Attività per imposte anticipate compensabili	(4.269)	(4.286)
	5.900	6.667
Attività per imposte anticipate non compensabili	(4.078)	(3.790)
Passività per imposte differite nette	1.822	2.877

Le passività nette per imposte differite di €1.822 milioni (€2.877 milioni al 31 dicembre 2016) comprendono la rilevazione in contropartita alle riserve di patrimonio netto dell'effetto d'imposta correlato: (i) alla valutazione al fair value degli strumenti finanziari derivati

di copertura cash flow hedge (€57 milioni di imposte differite); (ii) alla rivalutazione di piani a benefici definiti ai dipendenti (€19 milioni di imposte anticipate).

La natura delle differenze temporanee più significative che hanno determinato le passività nette per imposte differite è la seguente:

(€ milioni)	31.12.2017	31.12.2016
Passività per imposte differite		
- ammortamenti eccedenti	8.323	8.899
- differenza tra fair value e valore contabile degli asset acquisiti	1.106	1.269
- abbandono e ripristino siti (attività materiali)	305	348
- applicazione del costo medio ponderato per le rimanenze	70	81
- altre	365	356
	10.169	10.953
Attività per imposte anticipate lorde		
- perdite fiscali portate a nuovo	(5.240)	(4.722)
- abbandono e ripristino siti (fondi per rischi e oneri)	(2.747)	(2.881)
- ammortamenti non deducibili	(2.164)	(2.260)
- accantonamenti per svalutazione crediti, rischi e oneri non deducibili	(1.404)	(1.413)
- svalutazioni delle immobilizzazioni non deducibili	(801)	(906)
- over/under lifting	(395)	(270)
- benefici ai dipendenti	(194)	(163)
- utili infragruppo	(130)	(118)
- altre	(534)	(965)
	(13.609)	(13.698)
Fondo svalutazione attività per imposte anticipate	5.262	5.622
Attività per imposte anticipate nette	(8.347)	(8.076)
Passività nette per imposte differite	1.822	2.877

La movimentazione delle passività per imposte differite e delle attività per imposte anticipate si analizza come segue:

(€ milioni)	Passività per imposte differite	Attività per imposte anticipate lorde	Fondo svalutazione attività per imposte anticipate	Attività per imposte anticipate nette	Passività nette per imposte differite
2017					
Valore iniziale	10.953	(13.698)	5.622	(8.076)	2.877
Incrementi	1.171	(2.341)	212	(2.129)	(958)
Decrementi	(835)	1.588	(349)	1.239	404
Differenze di cambio da conversione	(1.123)	862	(202)	660	(463)
Altre variazioni	3	(20)	(21)	(41)	(38)
Valore finale	10.169	(13.609)	5.262	(8.347)	1.822
2016					
Valore iniziale	10.780	(12.307)	5.099	(7.208)	3.572
Incrementi	1.796	(2.994)	667	(2.327)	(531)
Decrementi	(1.486)	1.208	(254)	954	(532)
Differenze di cambio da conversione	229	(185)	80	(105)	124
Altre variazioni	(366)	580	30	610	244
Valore finale	10.953	(13.698)	5.622	(8.076)	2.877

I decrementi delle passività nette per imposte differite di €404 milioni comprendono €115 milioni di svalutazioni nette di attività per imposte anticipate per effetto della riforma fiscale negli USA.

Secondo la normativa fiscale italiana le perdite fiscali possono essere portate a nuovo illimitatamente. Le perdite fiscali delle imprese estere sono riportabili a nuovo in un periodo mediamente superiore a cinque esercizi con una parte rilevante riportabile a nuovo illimitatamente. Il recupero fiscale corrisponde ad un'aliquota del 24% per le imprese italiane e ad un'aliquota media del 36,7% per le imprese estere.

Le perdite fiscali ammontano a €17.773 milioni e sono utilizzabili illimitatamente per €13.545 milioni. Le perdite fiscali sono riferite a società italiane per €10.097 milioni e a società estere per €7.676 milioni; le relative imposte differite attive ammontano rispettivamente a €2.421 milioni e €2.819 milioni.

Il fondo svalutazione attività per imposte anticipate di €5.262 milioni è riferito a società italiane per €3.947 milioni e a società estere per €1.315 milioni.

33 | Altre passività non correnti

(€ milioni)	31.12.2017	31.12.2016
Fair value su strumenti finanziari derivati	91	161
Passività per imposte sul reddito	36	35
Altri debiti verso l'Amministrazione finanziaria	9	9
Depositi cauzionali	255	265
Altri debiti	45	51
Altre passività	1.043	1.247
	1.479	1.768

Il fair value degli strumenti finanziari derivati è commentato alla nota n. 34 - Strumenti finanziari derivati.

I depositi cauzionali di €255 milioni (€265 milioni al 31 dicembre 2016) riguardano per €215 milioni (€224 milioni al 31 dicembre 2016) depositi ricevuti da clienti retail per la fornitura di gas ed energia elettrica.

Le altre passività di €1.043 milioni (€1.247 milioni al 31 dicembre

2016) comprendono la quota a lungo termine di €584 milioni (€664 milioni al 31 dicembre 2016) degli anticipi incassati dal partner Suez a fronte di forniture di lungo termine di gas ed energia elettrica. La quota a breve termine è indicata alla nota n. 28 – Altre passività correnti.

I rapporti verso parti correlate sono indicati alla nota n. 47 – Rapporti con parti correlate.

34 | Strumenti finanziari derivati

(€ milioni)	31.12.2017			31.12.2016		
	Fair value attivo	Fair value passivo	Gerarchia del fair value - Livello	Fair value attivo	Fair value passivo	Gerarchia del fair value - Livello
Contratti derivati non di copertura						
<i>Contratti su valute</i>						
- Currency swap	170	86	2	188	268	2
- Interest currency swap	41	45	2	38	83	2
- Outright	3	5	2	17	15	2
	214	136		243	366	
<i>Contratti su interessi</i>						
- Interest currency swap	9	5	2	10	12	2
	9	5		10	12	
<i>Contratti su merci</i>						
- Future	796	771	1	624	611	1
- Over the counter	81	97	2	133	120	2
- Opzioni					1	2
- Altro	1	2	2	4	5	2
	878	870		761	737	
	1.101	1.011		1.014	1.115	
Contratti derivati di negoziazione						
<i>Contratti su merci</i>						
- Over the counter	683	829	2	1.495	1.490	2
- Future	395	390	1	561	574	1
- Opzioni	133	114	2	211	157	2
	1.211	1.333		2.267	2.221	
Contratti derivati cash flow hedge						
<i>Contratti su merci</i>						
- Over the counter	227	21	2	309	150	2
- Future	35		1	1	18	1
	262	21		310	168	
Opzioni implicite su prestiti obbligazionari convertibili	16	16	2	46	46	2
Totale contratti derivati lordi	2.590	2.381		3.637	3.550	
Compensazione	(1.279)	(1.279)		(1.281)	(1.281)	
Totale contratti derivati netti	1.311	1.102		2.356	2.269	
Di cui:						
- correnti	1.231	1.011		2.248	2.108	
- non correnti	80	91		108	161	

Il fair value degli strumenti finanziari derivati è calcolato sulla base di quotazioni di mercato fornite da primari info-provider; per gli strumenti non quotati, sulla base di tecniche di valutazione generalmente adottate in ambito finanziario.

Il fair value degli strumenti finanziari derivati non di copertura riguarda strumenti finanziari derivati privi dei requisiti formali per essere trattati in hedge accounting secondo gli IFRS in quanto stipulati su importi corrispondenti all'esposizione netta dei rischi su cambi, su tassi di interesse e sui prezzi delle commodity pertanto non direttamente riconducibili alle transazioni commerciali o finanziarie originarie.

Il fair value degli strumenti finanziari derivati di negoziazione riguarda operazioni sui prezzi delle commodity e per attività di trading proprietario. Il fair value degli strumenti finanziari derivati di copertura cash flow hedge riguarda essenzialmente operazioni in derivati su commodity poste in essere nel settore Gas & Power con l'obiettivo di minimizzare il rischio di variabilità dei cash flow futuri associati a vendite attese con elevata probabilità o a vendite già contrattate derivanti dalla differente indicizzazione dei contratti di somministrazione rispetto ai contratti di

approvvigionamento. La medesima logica è utilizzata nell'ambito delle strategie di riduzione del rischio di cambio. Gli effetti della valutazione al fair value degli strumenti finanziari derivati cash flow hedge sono indicati alle note n. 36 – Patrimonio netto e n. 40 – Costi operativi. Le informazioni relative ai rischi oggetto di copertura e alle politiche di hedging sono indicate alla nota n. 38 – Garanzie, impegni e rischi – Gestione dei rischi finanziari.

Le opzioni implicite su prestiti obbligazionari convertibili di €16 milioni riguardano il prestito obbligazionario equity-linked cash-settled. Maggiori informazioni sono riportate alla nota n. 29 – Passività finanziarie a lungo termine e quote a breve di passività finanziarie a lungo termine. La compensazione degli strumenti finanziari derivati di €1.279 milioni (€1.281 milioni al 31 dicembre 2016) è riferita ad Eni Trading & Shipping SpA per €1.144 milioni (€1.145 milioni al 31 dicembre 2016) e ad Eni Trading & Shipping Inc per €135 milioni (€136 milioni al 31 dicembre 2016).

Nel corso dell'esercizio 2017 non vi sono stati trasferimenti tra i diversi livelli della gerarchia del fair value.

35 | Attività destinate alla vendita e passività direttamente associabili

Le attività destinate alla vendita e passività direttamente associabili, rispettivamente di €323 milioni e €87 milioni riguardano: (i) la cessione del 98,99% (intera quota posseduta) delle società consolidate Tigáz Zrt e Tigáz DSO (100% Tigáz Zrt) che operano nell'attività di distribuzione gas in Ungheria per le quali alla data di bilancio è in essere un accordo vincolante di cessione con il gruppo MET Holding AG. Il perfezionamento della transazione è soggetto all'approvazione delle Autorità competenti. I valori d'iscrizione delle attività destinate alla vendita e passività direttamente associabili ammontano rispettivamente a €241 milioni (di cui attività correnti €31 milioni) e €65 mi-

lioni (di cui passività correnti €27 milioni); (ii) la cessione da parte di Lasmo Sanga Sanga del ramo d'azienda relativo alla quota del 26,25% (intera quota posseduta) nel PSA del giacimento a gas e condensati di Sanga Sanga. I valori d'iscrizione delle attività destinate alla vendita e passività direttamente associabili del ramo d'azienda ammontano rispettivamente a €53 milioni (di cui attività correnti €37 milioni) e €22 milioni (di cui passività correnti €10 milioni); (iii) la cessione del 50% (intera quota posseduta) della partecipazione nella joint venture Unimar Llc e di attività materiali e partecipazioni minoritarie per un valore di iscrizione complessivo di €29 milioni.

36 | Patrimonio netto

Interessenze di terzi

(€ milioni)	Risultato netto		Patrimonio netto	
	2017	2016	31.12.2017	31.12.2016
EniPower Mantova SpA	4	5	23	21
Adriaplin Doo	2	2	14	13
Serfactoring SpA	(3)		12	15
	3	7	49	49

Patrimonio netto di Eni

(€ milioni)	31.12.2017	31.12.2016
Capitale sociale	4.005	4.005
Riserva legale	959	959
Riserva per acquisto di azioni proprie	581	581
Riserva fair value strumenti finanziari derivati cash flow hedge al netto dell'effetto fiscale	183	189
Riserva fair value strumenti finanziari disponibili per la vendita al netto dell'effetto fiscale		4
Riserva per piani a benefici definiti per i dipendenti al netto dell'effetto fiscale	(114)	(112)
Altre riserve	280	211
Riserva per differenze cambio da conversione	4.818	10.319
Azioni proprie	(581)	(581)
Utili relativi a esercizi precedenti	35.966	40.367
Acconto sul dividendo	(1.441)	(1.441)
Utile (perdita) dell'esercizio	3.374	(1.464)
	48.030	53.037

Capitale sociale

Al 31 dicembre 2017, il capitale sociale di Eni SpA, interamente versato, ammonta a €4.005.358.876 ed è rappresentato da n. 3.634.185.330 azioni ordinarie prive di indicazione del valore nominale (stessi ammontari al 31 dicembre 2016).

Il 13 aprile 2017, l'Assemblea ordinaria degli azionisti di Eni SpA ha deliberato la distribuzione del dividendo di €0,40 per azione, con esclusione delle azioni proprie in portafoglio alla data di stacco cedola, a saldo dell'acconto sul dividendo dell'esercizio 2016 di €0,40 per azione. Il dividendo complessivo per azione dell'esercizio 2016 ammonta perciò a €0,80.

Riserva legale

La riserva legale di Eni SpA rappresenta la parte di utili che, secondo quanto disposto dall'art. 2430 del Codice Civile, non può essere distribuita a titolo di dividendo. La riserva ha raggiunto l'ammontare massimo richiesto dalla legge.

Riserva per acquisto di azioni proprie

La riserva per acquisto di azioni proprie di €581 milioni (stesso ammontare al 31 dicembre 2016) riguarda la riserva costituita per l'acquisto di azioni proprie in esecuzione di deliberazioni dell'Assemblea degli azionisti.

Riserva fair value strumenti finanziari derivati cash flow hedge, riserva fair value strumenti finanziari disponibili per la vendita e riserva per piani a benefici definiti per i dipendenti

Le riserve per valutazione al fair value degli strumenti finanziari derivati di copertura cash flow hedge, per valutazione al fair value degli strumenti finanziari disponibili per la vendita e per piani a benefici definiti per i dipendenti, al netto del relativo effetto fiscale, si analizzano come segue:

(€ milioni)	Strumenti finanziari derivati di copertura cash flow hedge			Strumenti finanziari disponibili per la vendita			Riserva per piani e benefici definiti per i dipendenti			Totale		
	Riserva lorda	Effetto fiscale	Riserva netta	Riserva lorda	Effetto fiscale	Riserva netta	Riserva lorda	Effetto fiscale	Riserva netta	Riserva lorda	Effetto fiscale	Riserva netta
Riserva al 31.12.2016	246	(57)	189	5	(1)	4	(99)	(13)	(112)	152	(71)	81
Variazione dell'esercizio 2017	(59)	14	(45)	(5)	1	(4)	(33)	29	(4)	(97)	44	(53)
Differenze cambio							(1)	3	2	(1)	3	2
Rigiro dell'esercizio 2017	53	(14)	39							53	(14)	39
Riserva al 31.12.2017	240	(57)	183				(133)	19	(114)	107	(38)	69
Riserva al 31.12.2015	(637)	163	(474)	9	(1)	8	(111)	10	(101)	(739)	172	(567)
Variazione dell'esercizio 2016	360	(90)	270	(3)		(3)	16	(35)	(19)	373	(125)	248
Differenze cambio							(4)	12	8	(4)	12	8
Rigiro dell'esercizio 2016	523	(130)	393	(1)		(1)				522	(130)	392
Riserva al 31.12.2016	246	(57)	189	5	(1)	4	(99)	(13)	(112)	152	(71)	81

Altre riserve

Le altre riserve di €280 milioni (€211 milioni al 31 dicembre 2016) si analizzano come segue:

- per €247 milioni riguardano l'incremento del patrimonio netto di competenza Eni in contropartita alle interessenze di terzi determinatosi a seguito della vendita da parte di Eni SpA di Snamprogetti SpA a Saipem Projects SpA, entrambe incorporate da Saipem SpA (stesso ammontare al 31 dicembre 2016);

- per €63 milioni riguardano le riserve di capitale di Eni SpA (stesso ammontare al 31 dicembre 2016);
- per €90 milioni riguardano la quota di pertinenza delle "Altre componenti dell'utile complessivo" delle partecipazioni valutate con il metodo del patrimonio netto (€21 milioni al 31 dicembre 2016);
- per €4 milioni riguardano l'effetto rilevato a riserva a seguito dell'acquisto del 48,55% di interessenze di terzi relative a Tigáz Zrt (stesso ammontare al 31 dicembre 2016);

- negative per €124 milioni riguardano l'effetto rilevato a riserva a seguito dell'acquisto del 45,99% di interessenze di terzi relative ad Altergaz SA, ora Eni Gas & Power France SA (stesso ammontare al 31 dicembre 2016).

Riserva per differenze cambio

La riserva per differenze cambio riguarda le differenze cambio da conversione in euro dei bilanci delle imprese operanti in aree diverse dall'euro.

Azioni proprie

Le azioni proprie ammontano a €581 milioni (stesso ammontare al 31 dicembre 2016) e sono rappresentate da n. 33.045.197 azioni

ordinarie Eni (stesso ammontare al 31 dicembre 2016) possedute da Eni SpA.

Acconto sul dividendo

L'acconto sul dividendo 2017 di €1.441 milioni pari a €0,40 per azione è stato deliberato il 14 settembre 2017 dal Consiglio di Amministrazione ai sensi dell'art. 2433-bis, comma 5, del Codice Civile. L'acconto è stato messo in pagamento il 20 settembre 2017.

Riserve distribuibili

Il patrimonio netto di Eni al 31 dicembre 2017 comprende riserve distribuibili per circa €43,2 miliardi.

Prospetto di raccordo del risultato dell'esercizio e del patrimonio netto di Eni SpA con quelli consolidati

[€ milioni]	Risultato dell'esercizio		Patrimonio netto	
	2017	2016	31.12.2017	31.12.2016
Come da bilancio di esercizio di Eni SpA	3.586	4.521	42.529	41.935
Eccedenza dei patrimoni netti dei bilanci di esercizio, comprensivi dei risultati di esercizio, rispetto ai valori di carico delle partecipazioni in imprese consolidate	(466)	(5.480)	6.110	12.384
Rettifiche effettuate in sede di consolidamento per:				
- differenza tra prezzo di acquisto e corrispondente patrimonio netto contabile	(1)	(44)	145	240
- rettifiche per uniformità dei principi contabili	202	(188)	719	461
- eliminazione di utili infragruppo	(88)	(56)	(807)	(801)
- imposte sul reddito differite e anticipate	144	(210)	(617)	(1.133)
	3.377	(1.457)	48.079	53.086
Interessenze di terzi	(3)	(7)	(49)	(49)
Come da bilancio consolidato	3.374	(1.464)	48.030	53.037

37 | Altre informazioni

Informazioni supplementari del Rendiconto finanziario

[€ milioni]	2017	2016	2015
Analisi dei disinvestimenti di imprese consolidate e di rami d'azienda ceduti			
Attività correnti	166	6.526	44
Attività non correnti	814	8.615	125
Disponibilità finanziarie nette (indebitamento finanziario netto)	(252)	(5.415)	(77)
Passività correnti e non correnti	(205)	(6.334)	(45)
Effetto netto dei disinvestimenti	523	3.392	47
Riclassifica delle differenze di cambio rilevate tra le altre componenti dell'utile complessivo		7	(34)
Valore corrente della quota di partecipazioni mantenute dopo la cessione del controllo		(1.006)	
Plusvalenza (minusvalenza) per disinvestimenti	2.148	11	66
Interessenze di terzi		(1.872)	
Totale prezzo di vendita	2.671	532	79
a dedurre:			
Disponibilità liquide ed equivalenti	(9)	(894)	(6)
Imprese consolidate e rami d'azienda al netto delle disponibilità liquide ed equivalenti cedute	2.662	(362)	73

I disinvestimenti 2017 riguardano: (i) la cessione a ExxonMobil del 25% del permesso esplorativo Area 4 nell'offshore del Mozambico dove sono state rinvenute significative risorse a gas per le quali sono in corso i progetti di sviluppo, in particolare nel 2017 è stata finalizzata la FID del progetto Coral FLNG. L'incasso della cessione è stato di €2.362 milioni ai quali si aggiunge

l'accollo della corrispondente frazione dei debiti finanziari del ramo d'azienda ceduto di €264 milioni; (ii) la cessione del 100% della società consolidata di Eni Gas & Power NV e della sua controllata Eni Wind Belgium NV che operano nelle attività Gas & Power Retail in Belgio con un incasso di €302 milioni e disponibilità liquide ed equivalenti cedute di €8 milioni.

38 | Garanzie, impegni e rischi

Garanzie

(€ milioni)	31.12.2017			31.12.2016		
	Fidejussioni	Altre garanzie personali	Totale	Fidejussioni	Altre garanzie personali	Totale
Imprese controllate consolidate		5.594	5.594		5.868	5.868
Imprese controllate non consolidate		181	181		246	246
Imprese in joint operation consolidate		1	1		1	1
Imprese in joint venture e collegate	6.124	3.922	10.046	6.124	2.112	8.236
Altri		352	352		202	202
	6.124	10.050	16.174	6.124	8.429	14.553

Le garanzie di €16.174 milioni (€14.553 milioni al 31 dicembre 2016) aumentano di €1.621 milioni per effetto, essenzialmente, delle garanzie rilasciate a beneficio delle parti terze che hanno gli obblighi contrattuali di costruire e finanziare l'unità di Floating Production di LNG ai fini dello sviluppo delle riserve gas della scoperta Coral nel permesso Area 4 nell'offshore del Mozambico. Eni è operatore con una quota del 25% del progetto attraverso la partecipazione azionaria del 35,71% nella joint operation Mozambico Rovuma Venture SpA (ex Eni East Africa SpA) a valle della cessione, perfezionata lo scorso dicembre, a ExxonMobil del 50% della partecipazione precedentemente posseduta. Il progetto Coral ha ottenuto la FID il 1° giugno 2017 a seguito della firma rispettivamente: (i) del contratto di Engineering Procurement Construction Installation and Commissioning (EPCIC) per la realizzazione dell'impianto galleggiante di liquefazione del gas (Floating LNG - FLNG) con il consorzio TJS (Technip - JGC - Samsung Heavy Industries) del valore di \$5.248 milioni, pari a €4.375 milioni; (ii) degli accordi di project financing con Export Credit Agencies (Sace, BPI, K-Exim, K-Sure e Sinosure) e banche commerciali dell'ammontare complessivo di \$4.676 milioni, pari a €3.898 milioni. L'impianto FLNG della capacità di produzione di circa 3,37 milioni di tonnellate/anno di LNG sarà di proprietà della società di scopo Coral FLNG SA partecipata da Eni inizialmente al 50% e attualmente al 25% successivamente all'ingresso di ExxonMobil nella compagine societaria. Tale società di scopo eseguirà un servizio di liquefazione del gas, stoccaggio e caricamento su navi metaniere a beneficio dei Concessionari dell'EPCIC di Area 4, gli upstreamer. Il gas liquefatto sarà venduto alla società petrolifera BP sulla base di un contratto di lungo termine con clausola di take-or-pay della durata di 20 anni con l'opzione di estenderne la durata fino ad altri dieci anni consecutivi (LNG Sale and Purchase Agreement). A copertura degli obblighi contrattuali derivanti dal contratto di EPCIC Eni, tramite una propria controllata, ha emesso a beneficio del Consorzio TJS una Parent Company Guarantee pro-quota a copertura di eventuali pagamenti non onorati da parte di Coral FLNG SA fino all'ammontare massimo di \$1.312 milioni, pari a €1.094 milioni, corrispondenti al 25% del valore del contratto. Il valore della garanzia decresce nel corso della durata del contratto in accordo alla struttura dei pagamenti. Nella fase relativa alla costruzione e messa in esercizio dell'impianto FLNG, il project financing sarà assistito dalla garanzia di rimborso (cosiddetta "Debt Service Undertaking" - "DSU") per un valore massimo stimato di \$6.400 milioni, pari a \$1.600 milioni (€1.334 milioni) in proporzione alla quota del 25% di partecipazione di Eni all'iniziativa industriale. Nella fase di esercizio dell'impianto, una volta superati tutti i performance test richiesti dai lender, tale garanzia sarà rilasciata e il finanziamento diventerà interamente non recourse nei confronti degli

Sponsor e dei Concessionari. Nella fase di esercizio, le garanzie a favore dei lender saranno limitate al solo perimetro del progetto, senza dare in garanzia le riserve gas, con rimborso del finanziamento e dei costi accessori in base al meccanismo del "pay-when-paid", secondo cui il rimborso avverrà in base agli incassi derivanti dalle vendite dell'LNG generato dal progetto al long-term buyer, senza obbligo per Eni e per gli altri Sponsor e Concessionari di ripianare eventuali deficit. Inoltre, gli Sponsor hanno sottoscritto, direttamente o mediante proprie affiliate, una linea di credito, impegnandosi ognuno pro-quota a finanziare: (i) gli esborsi equity di competenza di ENH fino ad un importo massimo di \$500 milioni, pari a €417 milioni (\$139 milioni pari a €116 milioni in quota Eni); (ii) la quota di DSU di spettanza ENH fino ad un importo massimo di \$640 milioni, pari a €533 milioni (\$178 milioni pari a €148 milioni in quota Eni 25%). Infine, in base a quanto previsto dal contratto petrolifero che regola le attività di ricerca e produzione di idrocarburi dell'Area 4, Eni SpA in qualità di Parent Company dell'operatore ha emesso contestualmente all'approvazione del primo piano di sviluppo delle riserve del permesso, una garanzia irrevocabile a beneficio del Governo del Mozambico e di terze parti a copertura di eventuali danni o violazioni contrattuali derivanti dalle attività petrolifere eseguite nell'area contrattuale, comprese le attività svolte da società di scopo quali la Coral FLNG. La garanzia a favore del Governo del Mozambico è di ammontare illimitato (impegno non quantificabile), mentre per la parte a copertura di claims di parti terze prevede un massimale di \$1.500 milioni, pari a €1.250 milioni. La garanzia avrà efficacia fino al completamento delle attività di decommissioning relative sia al piano di sviluppo Coral sia ad altri progetti dell'Area 4 (quali in particolare Mamba). In concomitanza all'emissione di tale garanzia al 100% sono state emesse a favore di Eni SpA delle controgaranzie da parte degli altri Concessionari di Area 4 (Kogas, Galp ed ENH) e degli altri due soci della joint operation Mozambico Rovuma Venture SpA, ciascuno proporzionalmente al proprio participating interest, diretto o indiretto, nell'EPCIC di Area 4, in particolare pari rispettivamente al 20% e al 25% per i due soci della joint operation, CNPC e ExxonMobil, quest'ultima a seguito dell'acquisto di Eni del 35,7% della joint operation perfezionato nel dicembre 2017.

Le altre garanzie personali prestate nell'interesse di imprese controllate consolidate di €5.594 milioni (€5.868 milioni al 31 dicembre 2016) riguardano principalmente: (i) contratti autonomi rilasciati a terzi a fronte di partecipazioni a gare d'appalto e rispetto degli accordi contrattuali per €2.312 milioni (€1.965 milioni al 31 dicembre 2016); (ii) rimborso di crediti IVA da parte dell'Amministrazione finanziaria per €1.201 milioni (€1.380 milioni al 31 dicembre 2016); (iii) la garanzia bancaria di €1.010 milioni (stesso ammontare al 31 dicembre 2016) rilasciata a GasTerra

al fine di ottenere la rinuncia da parte di quest'ultima al provvedimento cautelare provvisorio di sequestro operato sulla partecipazione Eni in Eni International BV richiesto e ottenuto dal giudice olandese nel mese di luglio 2016; (iv) rischi assicurativi per €137 milioni che Eni ha riassicurato (€141 milioni al 31 dicembre 2016). L'impegno effettivo a fronte delle suddette garanzie è di €5.563 milioni (€5.784 milioni al 31 dicembre 2016). Le altre garanzie personali prestate nell'interesse di imprese controllate non consolidate di €181 milioni (€246 milioni al 31 dicembre 2016) riguardano contratti autonomi e lettere di patronage rilasciati a committenti per partecipazioni a gare d'appalto e per buona esecuzione dei lavori per €176 milioni (€240 milioni al 31 dicembre 2016). L'impegno effettivo a fronte delle suddette garanzie è di €12 milioni (€53 milioni al 31 dicembre 2016).

Le fidejussioni e le altre garanzie personali prestate nell'interesse di imprese in joint venture e collegate di €10.046 milioni (€8.236 milioni al 31 dicembre 2016) riguardano principalmente: (i) la fidejussione di €6.122 milioni (stesso ammontare al 31 dicembre 2016) rilasciata da Eni SpA a Treno Alta Velocità - TAV - SpA (ora RFI - Rete Ferroviaria Italiana SpA) per il puntuale e corretto adempimento del progetto e dell'esecuzione lavori della tratta ferroviaria Milano-Bologna da parte del CEPAV (Consorzio Eni per l'Alta Velocità) Uno (collegata Saipem); a fronte della garanzia i partecipanti del Consorzio hanno rilasciato a Eni lettere di manleva nonché, escluso il gruppo Saipem, garanzie bancarie a prima richiesta in misura pari al 10% delle quote lavori rispettivamente

assegnate; (ii) fidejussioni e altre garanzie personali rilasciate a banche in relazione alla concessione di prestiti e linee di credito per €1.623 milioni (€82 milioni al 31 dicembre 2016), di cui €1.334 milioni riferiti alle garanzie rilasciate nell'ambito del progetto di sviluppo delle riserve gas della scoperta di Coral nell'offshore del Mozambico; (iii) contratti autonomi ed altre garanzie personali rilasciati a terzi a fronte di partecipazioni a gare d'appalto e rispetto degli accordi contrattuali per €2.122 milioni (€1.705 milioni al 31 dicembre 2016), di cui €1.094 milioni relativi agli impegni assunti per la realizzazione dell'impianto galleggiante di liquefazione del gas nell'ambito del progetto di sviluppo riserve gas della scoperta di Coral nell'offshore del Mozambico e €1.008 milioni rilasciati nell'interesse del gruppo Saipem (€1.705 milioni al 31 dicembre 2016). L'impegno effettivo a fronte delle suddette garanzie è di €2.594 milioni (€2.109 milioni al 31 dicembre 2016).

Le fidejussioni e le altre garanzie personali prestate nell'interesse di altri di €352 milioni (€202 milioni al 31 dicembre 2016) riguardano essenzialmente: (i) la garanzia rilasciata pro-quota nell'interesse di ENH per lo sviluppo della scoperta Coral nell'offshore del Mozambico per €148 milioni (\$178 milioni in quota Eni 25%); (ii) la garanzia rilasciata a favore di Gulf LNG Energy e Gulf LNG Pipeline e nell'interesse di Angola LNG Supply Service Llc (Eni 13,6%) a copertura degli impegni relativi al pagamento delle fee di rigassificazione per €169 milioni (€193 milioni al 31 dicembre 2016). L'impegno effettivo a fronte delle suddette garanzie è di €224 milioni (€202 milioni al 31 dicembre 2016).

Impegni e rischi

(€ milioni)	31.12.2017	31.12.2016
Impegni	14.498	20.682
Rischi	691	605
	15.189	21.287

Gli impegni di €14.498 milioni (€20.682 milioni al 31 dicembre 2016) riguardano principalmente: (i) le parent company guarantees rilasciate a fronte degli impegni contrattuali assunti dal settore Exploration & Production per l'attività di esplorazione e produzione di idrocarburi quantificabili, sulla base degli investimenti ancora da eseguire, in €11.289 milioni (€12.415 milioni al 31 dicembre 2016); (ii) gli impegni assunti dal settore Exploration & Production a fronte di contratti di leasing (chartering, operation and maintenance) di navi FPSO per €4.344 milioni al 31 dicembre 2016 sono stati azzerati a seguito dell'avvio dei progetti di sviluppo in Angola e in Ghana operati attraverso le suddette navi FPSO la cui acquisizione in leasing operativo hanno comportato l'iscrizione dei canoni futuri non cancellabili nella tabella "Pagamenti futuri a fronte di obbligazioni contrattuali" della presente sezione; (iii) l'impegno assunto da Eni USA Gas Marketing Llc nei confronti rispettivamente della società Angola LNG Supply Service Llc per l'acquisto del gas rigassificato al terminale di Pascagoula (USA) per 20 anni (fino al 2031) e della società Gulf LNG Energy per l'acquisizione della relativa capacità di rigassificazione del terminale per 5,8 miliardi di metri cubi/anno per un termine analogo. Tali impegni contrattuali stimati rispettivamente in €2.113 milioni e €948 milioni (€2.541 milioni e €1.156 milioni al 31 dicembre 2016) sono valorizzati nella tabella degli impegni contrattuali fuori bilancio indicati nel successivo paragrafo "Rischio di liquidità"; (iv) gli impegni, anche per conto del partner Shell Italia E&P SpA, derivanti dalla firma del protocollo di intenti stipulato con la Regione Basilicata, connesso al programma di

sviluppo petrolifero proposto da Eni SpA nell'area della Val d'Agri per €128 milioni (€129 milioni al 31 dicembre 2016); questo impegno contrattuale è valorizzato nella tabella degli impegni contrattuali fuori bilancio indicati nel successivo paragrafo "Rischio di liquidità".

I rischi di €691 milioni (€605 milioni al 31 dicembre 2016) riguardano: (i) indennizzi relativi a impegni assunti per la cessione di partecipazioni e rami aziendali per €235 milioni (€334 milioni al 31 dicembre 2016); (ii) rischi di custodia di beni di terzi per €456 milioni (€271 milioni al 31 dicembre 2016).

Impegni non quantificabili

La Parent Company Guarantee rilasciata nell'interesse della società a controllo congiunto Cardón IV SA (50% Eni), titolare della concessione del giacimento Perla in Venezuela, per la fornitura a PDVSA GAS del gas estratto fino all'anno 2036, termine della concessione mineraria. Tale garanzia non è quantificabile in modo oggettivo essendo venuta meno, a seguito della revisione degli accordi contrattuali, la clausola di risoluzione unilaterale anticipata prevista inizialmente per Eni con la quantificazione della relativa penale. In caso di inadempimento dell'obbligo di consegna il valore della garanzia sarà determinato secondo la legislazione locale. Il valore complessivo della fornitura in quota Eni (50%) pari a circa \$16 miliardi (€13,3 miliardi), pur non costituendo un riferimento valido per valorizza-

re la garanzia prestata, rappresenta il valore teorico massimo del rischio. Analoga garanzia è stata prestata ad Eni da PDVSA per l'adempimento degli obblighi di ritiro da parte di PDVSA GAS.

Con la firma dell'Atto Integrativo del 19 aprile 2011 Eni ha confermato a RFI-Rete Ferroviaria Italiana SpA l'impegno, precedentemente assunto in data 15 ottobre 1991 con la firma della Convenzione con la Treno Alta Velocità - TAV SpA (ora RFI - Rete Ferroviaria Italiana SpA), a garantire il completamento e la buona esecuzione dei lavori relativi al primo lotto costruttivo della linea ferroviaria AV Milano-Verona, Milano-Brescia. Il suddetto Atto Integrativo vede impegnato, quale General Contractor, il CEPAV (Consorzio Eni per l'Alta Velocità) Due. A tutela della garanzia prestata, il Regolamento del Consorzio CEPAV Due obbliga i consorziati a rilasciare in favore di Eni adeguate manleve e garanzie.

A seguito della cessione di partecipazioni e di rami aziendali Eni ha assunto rischi non quantificabili per eventuali indennizzi dovuti agli acquirenti a fronte di sopravvenienze passive di carattere generale, fiscale, contributivo e ambientale. Eni ritiene che tali rischi non comporteranno effetti negativi rilevanti sul bilancio consolidato.

Gestione dei rischi finanziari

RISCHI FINANZIARI

La gestione dei rischi finanziari si basa su linee di indirizzo emanate dal CdA di Eni SpA nell'esercizio del suo ruolo di indirizzo e di fissazione dei limiti di rischio, con l'obiettivo di uniformare e coordinare centralmente le politiche Eni in materia di rischi finanziari ("Linee di indirizzo in materia di gestione e controllo dei rischi finanziari"). Le "Linee di indirizzo" definiscono per ciascuno dei rischi finanziari le componenti fondamentali del processo di gestione e controllo, quali l'obiettivo di risk management, la metodologia di misurazione, la struttura dei limiti, il modello delle relazioni e gli strumenti di copertura e mitigazione.

RISCHIO DI MERCATO

Il rischio di mercato consiste nella possibilità che variazioni dei tassi di cambio, dei tassi di interesse o dei prezzi delle commodity possano influire negativamente sul valore delle attività, delle passività o dei flussi di cassa attesi. La gestione del rischio di mercato è disciplinata dalle sopra indicate "Linee di indirizzo" e da procedure che fanno riferimento a un modello centralizzato di gestione delle attività finanziarie, basato sulle Strutture di Finanza Operativa (Finanza Eni Corporate, Eni Finance International SA, Eni Finance USA Inc e Banque Eni SA, quest'ultima nei limiti imposti dalla normativa bancaria in tema di "Concentration Risk") nonché su Eni Trading & Shipping per quanto attiene alle attività in derivati su commodity. In particolare Finanza Eni Corporate ed Eni Finance International SA garantiscono, rispettivamente per le società italiane ed estere Eni, la copertura dei fabbisogni e l'assorbimento dei surplus finanziari; su Finanza Eni Corporate sono accentrate tutte le operazioni in cambi e in derivati finanziari non commodity di Eni. Il rischio di prezzo delle commodity associato alle esposizioni commerciali è trasferito dalle singole unità di business (Linee di Business di Eni SpA/Consociate) alla linea di business Gas & LNG Marketing and Power che gestisce la componente di rischio mercato in un'ottica di portafoglio, mentre Eni Trading & Shipping SpA assicura la negoziazione sui mercati dei relativi derivati di copertura sulle commodity attraverso l'attività di execution. Eni SpA ed Eni Trading & Shipping SpA (anche per tramite della propria consociata Eni Trading & Shipping Inc) svolgono la negoziazione di derivati finanziari sia su tutte le trading venue esterne, quali mercati regolamentati europei e non europei, Multilateral Trading

Facility (MTF), Organised Trading Facility (OTF) e piattaforme di intermediazione in genere (ad es. SEF), sia su base bilaterale Over the Counter, con le controparti esterne. Le altre entità legali di Eni che hanno necessità di derivati finanziari attivano tali operazioni per il tramite di Eni Trading & Shipping ed Eni SpA sulla base delle asset class di competenza.

I contratti derivati sono stipulati con l'obiettivo di minimizzare l'esposizione ai rischi di tasso di cambio transattivo e di tasso di interesse e di gestire il rischio di prezzo delle commodity e il connesso rischio di cambio economico in un'ottica di ottimizzazione. Eni monitora che ogni attività in derivati classificata come risk reducing (ossia riconducibile a operazioni di Back to Back, Flow Hedging, Asset Backed Hedging o Portfolio Management) sia direttamente o indirettamente collegata agli asset industriali coperti ed effettivamente ottimizzi il profilo di rischio a cui Eni è esposta o potrebbe essere esposta.

Nel caso in cui dal monitoraggio risulti che alcuni derivati non sono risk reducing, questi vengono riclassificati nel trading proprietario. L'attività di trading proprietario è segregata ex ante dalle altre attività in appositi portafogli di Eni Trading & Shipping e la relativa esposizione è soggetta a specifici controlli, sia in termini di VaR e Stop Loss, sia in termini di nozionale lordo. Il nozionale lordo delle attività di trading proprietario, a livello di Eni, è confrontato con i limiti imposti dalle normative internazionali rilevanti.

Lo schema di riferimento definito attraverso le "Linee di indirizzo" prevede che la misurazione e il controllo dei rischi di mercato si basino sulla determinazione di un set di limiti massimi di rischio accettabile espressi in termini di Stop Loss, ossia della massima perdita realizzabile per un determinato portafoglio in un determinato orizzonte temporale, e di Soglie di revisione strategia, ossia del livello di Profit&Loss che, se superato, attiva un processo di revisione della strategia utilizzata, e in termini di Value at Risk (VaR), che misura la massima perdita potenziale del portafoglio esposto al rischio, dati un determinato livello di confidenza e un holding period, ipotizzando variazioni avverse nelle variabili di mercato e tenuto conto della correlazione esistente tra le posizioni detenute in portafoglio. Con riferimento ai rischi di tasso di interesse e di tasso di cambio, i limiti (espressi in termini di VaR) sono definiti in capo alle Strutture di Finanza Operativa che centralizzano le posizioni a rischio di Eni a livello consolidato, massimizzando ove possibile i benefici del netting. Le metodologie di calcolo e le tecniche di misurazione utilizzate sono conformi alle raccomandazioni del Comitato di Basilea per la Vigilanza Bancaria e i limiti di rischio sono definiti in base a un approccio prudenziale nella gestione degli stessi nell'ambito di un gruppo industriale. Alle società operative è indicato di adottare politiche finalizzate alla minimizzazione del rischio, favorendone il trasferimento alle Strutture di Finanza Operativa.

Per quanto riguarda il rischio di prezzo delle commodity, le "Linee di indirizzo" definiscono le regole per una gestione finalizzata all'ottimizzazione dell'attività "core" e al perseguimento degli obiettivi di stabilità relativi ai margini commerciali/industriali. In questo caso sono definiti limiti massimi di rischio espressi in termini di VaR, di Soglie di revisione strategia, di Stop Loss e di volumi con riferimento all'esposizione di natura commerciale e di trading proprietario, consentita in via esclusiva a Eni Trading & Shipping. La delega a gestire il rischio di prezzo delle commodity prevede un meccanismo di allocazione e sub-allocazione dei limiti di rischio alle singole unità di business esposte. Eni Trading & Shipping, oltre a gestire il rischio riveniente dalla propria attività (di natura commerciale e di trading), concentra le richieste di copertura in strumenti derivati delle esposizioni commerciali Eni, garantendo i servizi di execution nell'ambito dei mercati di riferimento.

Nell'ambito degli obiettivi di struttura finanziaria contenuti nel Piano Finanziario approvato dal CdA, Eni ha definito la costituzione e il man-

tenimento di una riserva di liquidità all'interno della quale si individua l'ammontare di liquidità strategica, per consentire di far fronte a eventuali fabbisogni straordinari, gestita dalla funzione finanza di Eni SpA con l'obiettivo di ottimizzazione del rendimento pur garantendo la massima tutela del capitale e la sua immediata liquidabilità nell'ambito dei limiti assegnati. L'attività di gestione della liquidità strategica comporta per Eni l'assunzione di rischio mercato riconducibile all'attività di asset management realizzata tramite operazioni in conto proprio in ottica di ottimizzazione finanziaria del rendimento, pur nel rispetto di specifici limiti di rischio autorizzati, e con gli obiettivi di tutela del capitale e disponibilità immediata della liquidità.

Le quattro tipologie di rischio di mercato, le cui politiche di gestione e di controllo sono state sopra sintetizzate, presentano le caratteristiche di seguito specificate.

RISCHIO DI MERCATO - TASSO DI CAMBIO

L'esposizione al rischio di variazioni dei tassi di cambio deriva dall'operatività dell'impresa in valute diverse dall'euro (principalmente il dollaro USA) e determina i seguenti impatti: sul risultato economico per effetto della differente significatività di costi e ricavi denominati in valuta rispetto al momento in cui sono state definite le condizioni di prezzo (rischio economico) e per effetto della conversione di crediti/debiti commerciali o finanziari denominati in valuta (rischio transattivo); sul bilancio consolidato (risultato economico e patrimonio netto) per effetto della conversione di attività e passività di aziende che redigono il bilancio con moneta funzionale diversa dall'euro. In generale, un apprezzamento del dollaro USA rispetto all'euro ha un effetto positivo sull'utile operativo di Eni e viceversa. L'obiettivo di risk management Eni è la minimizzazione del rischio di tasso di cambio transattivo e l'ottimizzazione del rischio di cambio economico connesso al rischio prezzo commodity; il rischio derivante dalla maturazione del reddito d'esercizio in divisa oppure dalla conversione delle attività e passività di aziende che redigono il bilancio con moneta funzionale diversa dall'euro non è di norma oggetto di copertura, salvo diversa valutazione specifica.

Eni centralizza la gestione del rischio di tasso di cambio, compensando le esposizioni di segno opposto derivanti dalle diverse attività di business coinvolte e coprendo con il mercato l'esposizione residua, massimizzando i benefici derivanti dal netting. Al fine di gestire l'esposizione residua, le "Linee di indirizzo" ammettono l'utilizzo di differenti tipologie di strumenti derivati (in particolare swap e forward, nonché opzioni su valute). Per quanto attiene la valorizzazione a fair value degli strumenti derivati su tassi di cambio, essa viene calcolata sulla base di algoritmi di valutazione standard di mercato e su quotazioni/contribuzioni di mercato fornite da primari info-provider pubblici. Il VaR derivante dall'accentramento sulle Strutture di Finanza Operativa di posizioni a rischio tasso di cambio di Eni viene calcolato con frequenza giornaliera secondo l'approccio parametrico (varianza/covarianza), adottando un livello di confidenza pari al 99% e un holding period di 20 giorni.

RISCHIO DI MERCATO - TASSO D'INTERESSE

Le oscillazioni dei tassi di interesse influiscono sul valore di mercato delle attività e passività finanziarie dell'impresa e sul livello degli oneri finanziari netti.

L'obiettivo di risk management Eni è la minimizzazione del rischio di tasso di interesse nel perseguimento degli obiettivi di struttura finanziaria definiti e approvati nel "Piano Finanziario". Le Strutture di Finanza Operativa, in funzione del modello di finanza accentrata, raccolgono i fabbisogni finanziari Eni e gestiscono le posizioni rivenienti, ivi incluse le operazioni di

carattere strutturale, in coerenza con gli obiettivi del "Piano Finanziario" e garantendo il mantenimento del profilo di rischio entro i limiti definiti. Eni utilizza contratti derivati su tasso di interesse, in particolare Interest Rate Swap, per gestire il bilanciamento tra indebitamento a tasso fisso e indebitamento a tasso variabile. Per quanto attiene alla valorizzazione a fair value degli strumenti derivati su tassi di interesse, essa viene calcolata sulla base di algoritmi di valutazione standard di mercato e su quotazioni/contribuzioni di mercato fornite da primari info-provider pubblici.

Il VaR derivante da posizioni a rischio tasso di interesse viene calcolato con frequenza giornaliera secondo l'approccio parametrico (varianza/covarianza), adottando un livello di confidenza pari al 99% e un holding period di 20 giorni.

RISCHIO DI MERCATO - COMMODITY

Il rischio di prezzo delle commodity è identificato come la possibilità che fluttuazioni del prezzo delle materie prime e dei prodotti di base producano significative variazioni dei margini operativi di Eni, determinando un impatto sul risultato economico, tale da compromettere gli obiettivi definiti nel piano quadriennale e nel budget. Il rischio di prezzo delle commodity è riconducibile alle seguenti categorie di esposizione: (i) esposizione strategica: esposizioni identificate direttamente dal Consiglio di Amministrazione in quanto frutto di scelte strategiche di investimento o al di fuori dell'orizzonte di pianificazione del rischio. Includono ad esempio le esposizioni associate al programma di produzione delle riserve certe e probabili, i contratti a lungo termine di approvvigionamento gas per la parte non bilanciata da contratti di vendita (già stipulati o previsti), la porzione del margine di raffinazione che il Consiglio di Amministrazione identifica come esposizione di natura strategica (i volumi rimanenti possono essere allocati alla gestione attiva del margine stesso o alle attività di asset backed hedging) e le scorte obbligatorie minime; (ii) esposizione commerciale: tale tipologia di esposizioni include le componenti contrattualizzate collegate alle attività commerciali/industriali e, qualora connesse a impegni di take-or-pay, le componenti non contrattualizzate afferenti l'orizzonte temporale del piano quadriennale e del budget e le relative eventuali operazioni di gestione del rischio. Le esposizioni commerciali sono connotate dalla presenza di attività di gestione sistematica del rischio svolte sulla base di logiche rischio/rendimento tramite l'implementazione di una o più strategie e sono soggette a limiti di rischio specifici (VaR, Soglie di revisione strategia e Stop Loss). All'interno delle esposizioni commerciali si individuano in particolare le esposizioni oggetto di asset backed hedging, derivanti dalla flessibilità/opzionalità degli asset; (iii) esposizione di trading proprietario: operazioni attuate in conto proprio in ottica opportunistica nel breve termine e normalmente non finalizzate alla delivery, sia nell'ambito dei mercati fisici, sia dei mercati finanziari, con l'obiettivo di ottenere un profitto al verificarsi di un'aspettativa favorevole di mercato, nel rispetto di specifici limiti di rischio autorizzati (VaR, Stop Loss). Rientrano nelle esposizioni di trading proprietario le attività di origination qualora queste non siano collegabili ad asset fisici o contrattuali.

Il rischio strategico non è oggetto di sistematica attività di gestione/copertura, che è eventualmente effettuata solo in particolari condizioni aziendali o di mercato. Lo svolgimento di attività di hedging del rischio strategico, dato il carattere di straordinarietà, è demandato al top management. Tale fattispecie è oggetto di misurazione e monitoraggio ma non è soggetta a specifici limiti di rischio. Previa autorizzazione da parte del Consiglio di Amministrazione, le esposizioni collegate al rischio strategico possono essere impiegate in combinazione ad altre esposizioni di natura commerciale al fine di sfruttare opportunità di naturale compensazione

tra i rischi (Natural Hedge) e ridurre conseguentemente il ricorso agli strumenti derivati (attivando pertanto logiche di mercato interno). Per quanto riguarda le esposizioni di natura commerciale, l'obiettivo di risk management Eni è l'ottimizzazione delle attività "core" nel perseguimento degli obiettivi di stabilità dei risultati economici. Le singole Linee di Business trasferiscono all'unità di Portfolio Management il rischio prezzo delle commodity e il connesso rischio cambio economico associato alla propria esposizione; l'unità di Portfolio Management assicura la gestione delle posizioni rivenienti ottimizzando le opportunità di netting e gestendo lo sbilancio sul mercato, per mezzo dell'unità di Trading (Eni Trading & Shipping), per la gestione del rischio commodity, e delle competenti funzioni di finanza operativa, per la gestione del collegato rischio cambio. Per la gestione del rischio prezzo delle commodity derivante dall'esposizione commerciale, Eni utilizza strumenti derivati negoziati nei mercati organizzati, MTF, OTF e strumenti derivati negoziati sui circuiti Over the Counter (in particolare contratti swap, forward, Contracts for Differences e opzioni su commodity) con sottostante greggio, gas, prodotti petroliferi, energia elettrica e certificati di emissione. Per quanto attiene alla valorizzazione a fair value degli strumenti derivati su commodity, essa viene calcolata sulla base di algoritmi di valutazione standard di mercato e su quotazioni/contribuzioni di mercato fornite da primari info-provider pubblici o da operatori specifici del settore. Il VaR derivante dalle posizioni delle Linee di Business esposte a rischio commodity viene calcolato con frequenza giornaliera secondo l'approccio della simulazione storica ponderata, adottando un livello di confidenza pari al 95% e un holding period di un giorno.

RISCHIO DI MERCATO - LIQUIDITÀ STRATEGICA

Il rischio di mercato riveniente dall'attività di gestione della porzione di riserva di liquidità denominata "liquidità strategica" è identificato come

la possibilità che fluttuazioni del prezzo degli strumenti investiti (obbligazioni, strumenti di money market e fondi comuni di investimento) influiscano sul valore degli stessi quando sono valutati in bilancio al fair value. Al fine di regolare l'attività di investimento della liquidità strategica, Eni ha definito una specifica politica di investimento con obiettivi e vincoli, definiti in termini di attività finanziarie investibili e limiti operativi, e principi di governance che regolano la gestione e i sistemi di controllo. La costituzione e il mantenimento della riserva di liquidità si propone principalmente di rispondere ai seguenti obiettivi: (i) garantire la flessibilità finanziaria. La liquidità deve consentire a Eni di poter far fronte a eventuali fabbisogni straordinari (es. difficoltà di accesso al credito, shock esogeni, quadro macroeconomico e operazioni straordinarie); (ii) assicurare l'integrale copertura del debito a breve termine e la copertura del debito a medio lungo termine scadente in un orizzonte temporale di 24 mesi, anche nel caso di restrizioni all'accesso al credito. L'attività di gestione della liquidità strategica è sottoposta a una struttura di limiti in termini di VaR (calcolato con metodologia parametrica con holding period 1 giorno e intervallo di confidenza pari al 99 percentile), Stop Loss e altri limiti operativi in termini di concentrazione, duration, classe di rating, liquidità e strumenti investibili. In nessun caso è permesso il ricorso alla leva finanziaria o la vendita allo scoperto. L'operatività della gestione obbligazionaria ha avuto inizio nel secondo semestre 2013 e per tutto il corso degli esercizi 2014-2015 il portafoglio investito ha mantenuto un rating medio pari a A/A-, sostanzialmente in linea con quello di Eni.

Le seguenti tabelle riportano i valori registrati nel 2017 in termini di VaR (raffrontati con quelli dell'esercizio 2016) per quanto attiene ai rischi tasso di interesse e di cambio, nella prima parte, nonché al rischio di prezzo delle commodity (aggregato per tipologia di esposizione).

(Value at Risk - approccio parametrico varianze/covarianze; holding period: 20 giorni; intervallo di confidenza: 99%)

(€ milioni)	2017				2016			
	Massimo	Minimo	Media	Fine esercizio	Massimo	Minimo	Media	Fine esercizio
Tasso di interesse ^(a)	3,76	1,72	2,38	2,58	5,27	2,55	3,62	3,42
Tasso di cambio ^(a)	0,57	0,08	0,22	0,26	0,34	0,04	0,14	0,17

(a) I valori relativi al VaR di Tasso di interesse e di cambio comprendono le seguenti strutture di Finanza operativa: Finanza Operativa Eni Corporate, Eni Finance International SA, Banque Eni SA ed Eni Finance USA Inc.

(Value at Risk - approccio simulazione storica; holding period: 1 giorno; intervallo di confidenza: 95%)

(€ milioni)	2017				2016			
	Massimo	Minimo	Media	Fine esercizio	Massimo	Minimo	Media	Fine esercizio
Portfolio Management Esposizioni Commerciali ^(a)	21,14	5,15	12,24	5,15	19,03	4,23	10,24	9,41
Trading ^(b)	2,29	0,21	0,79	0,66	2,58	0,27	0,87	1,35

(a) Il perimetro consiste nell'area di business Gas & LNG Marketing and Power (esposizioni originanti dalle aree Refining & Marketing e Gas & Power), Eni Trading & Shipping portafoglio Commerciale, consociate estere delle Divisioni operative e, a partire da ottobre 2016, dell'area di business Eni gas e luce. Per quanto riguarda le aree di business Gas & Power, a seguito dell'approvazione del CdA Eni in data 12 dicembre 2013, il VaR è calcolato sulla cosiddetta vista Statutory, con orizzonte temporale coincidente con l'anno di bilancio, includendo tutti i volumi con consegna nell'anno e tutti i derivati finanziari di copertura di competenza. Di conseguenza l'andamento del VaR di GLP e di EGL nel corso dell'anno risulta decrescente per il graduale consuntivarsi delle posizioni all'interno dell'orizzonte annuo fissato.

(b) L'attività di trading proprietario cross-commodity, sia su contratti fisici che in strumenti derivati finanziari, fa capo a Eni Trading & Shipping SpA (Londra-Bruxelles-Singapore) ed a ET&S Inc (Houston).

RISCHIO DI CREDITO

Il rischio credito rappresenta l'esposizione dell'impresa a potenziali perdite derivanti dal mancato adempimento delle obbligazioni assunte dalla controparte. Eni approccia con policy differenziate i rischi riferiti a controparti per transazioni commerciali, rispetto a quelli riferiti a controparti per transazioni finanziarie, in funzione anche, per quanto attiene a questi ul-

timi, del modello di finanza accentrato adottato. Relativamente al rischio di controparte in contratti di natura commerciale, la gestione del credito è affidata alla responsabilità delle unità di business e alle funzioni specialistiche corporate di finanza e amministrazione dedicate, sulla base di procedure formalizzate di valutazione e di affidamento dei partner commerciali, ivi comprese le attività di recupero crediti e dell'eventuale

gestione del contenzioso. A livello corporate vengono definiti gli indirizzi e le metodologie per la quantificazione e il controllo della rischiosità del cliente. Per quanto attiene al rischio di controparte finanziaria derivante dall'impiego della liquidità corrente e strategica, dalle posizioni in contratti derivati e da transazioni con sottostante fisico con controparti finanziarie, le sopra indicate "Linee di indirizzo" individuano come obiettivo di risk management l'ottimizzazione del profilo di rischio nel perseguimento degli obiettivi operativi. I limiti massimi di rischio sono espressi in termini di massimo affidamento per classi di controparti, definite a livello di Consiglio di Amministrazione e basate sul rating fornito dalle principali agenzie. Il rischio è gestito dalla funzione di finanza operativa e da Eni Trading & Shipping per l'attività in derivati su commodity nonché dalle società e aree di business limitatamente alle operazioni su fisico con controparti finanziarie, in coerenza con il modello di finanza accentrata. Nell'ambito dei massimali definiti per classe di rating, sono individuati per ciascuna struttura operativa gli elenchi nominativi delle controparti abilitate, assegnando a ciascuna un limite massimo di affidamento, che viene monitorato e controllato giornalmente.

RISCHIO DI LIQUIDITÀ

Il rischio liquidità è il rischio che l'impresa non sia in grado di rispettare gli impegni di pagamento a causa della difficoltà di reperire fondi (funding liquidity risk) o di liquidare attività sul mercato (asset liquidity risk). La conseguenza del verificarsi di detto evento è un impatto negativo sul risultato economico nel caso in cui l'impresa sia costretta a sostenere costi addizionali per fronteggiare i propri impegni o, come estrema conseguenza, una situazione di insolvibilità che pone a rischio la continuità aziendale.

L'obiettivo di risk management Eni è quello di porre in essere, nell'ambito del "Piano Finanziario", una struttura finanziaria che, in coerenza con gli obiettivi di business e con i limiti definiti dal Consiglio di Amministrazione [in termini di: (i) rapporto massimo tra indebitamento finanziario netto e mezzi propri (leverage); (ii) incidenza minima dell'indebitamento a medio-lungo termine sull'indebitamento totale; (iii) quota minima dell'indebitamento a tasso fisso sull'indebitamento a medio-lungo termine; e (iv) livello minimo della Riserva di liquidità], garantisca a Eni un ammontare adeguato di risorse prontamente disponibili. A tal fine Eni mantiene un significativo ammontare di Riserva di liquidità (attivi finanziari e linee di credito committed), finalizzata a: (i) assicurare l'integrale copertura del debito a breve termine e la copertura del debito a medio-lungo termine

scadente in un orizzonte temporale di 24 mesi, anche nel caso di restrizioni all'accesso al credito; (ii) fronteggiare fattori di rischio che potrebbero alterare significativamente i cash flow previsti nel "Piano Finanziario" (es. modifiche di scenario e/o dei volumi di produzione, rinvii nell'esecuzione di dismissioni); (iii) assicurare la disponibilità di un adeguato livello di elasticità operativa per i programmi di sviluppo Eni; (iv) favorire il mantenimento/miglioramento del merito creditizio (rating). Lo stock di attivi finanziari è impiegato in strumenti finanziari a breve termine e alta liquidabilità, privilegiando un profilo di rischio molto contenuto.

Allo stato attuale, la Società ritiene, attraverso la disponibilità di attivi finanziari e di linee di credito nonché l'accesso, tramite il sistema creditizio e i mercati dei capitali, a un'ampia gamma di tipologie di finanziamento a costi competitivi, di disporre di fonti di finanziamento adeguate a soddisfare le prevedibili necessità finanziarie.

Eni ha in essere un programma di Euro Medium Term Notes, grazie al quale il Gruppo può reperire sul mercato dei capitali fino a €20 miliardi; al 31 dicembre 2017 il programma risulta utilizzato per €16,8 miliardi.

Standard & Poor's assegna ad Eni il rating BBB+ con outlook Positive per il debito a lungo termine e A-2 per il breve; Moody's assegna ad Eni il rating Baa1 con outlook Stable per il debito a lungo e P-2 per il debito a breve. Il rating Eni è legato, oltre a variabili prettamente endogene e di mercato, al rating sovrano dell'Italia. A tale proposito, sulla base delle metodologie utilizzate da Standard & Poor's e Moody's, un downgrade del rating sovrano italiano potrebbe potenzialmente ripercuotersi sul rating delle società emittenti italiane, tra cui Eni.

Nel 2017 sono stati emessi bond per €1,8 miliardi nell'ambito del programma di Euro Medium Term Notes.

Al 31 dicembre 2017, Eni dispone di linee di credito non utilizzate a breve termine di €11.625 milioni di cui €41 milioni committed. Le linee di credito non utilizzate a lungo termine committed sono pari a €5.802 milioni, di cui €750 milioni scadenti entro 12 mesi; i relativi contratti prevedono interessi e commissioni di mancato utilizzo, negoziati sulla base delle normali condizioni di mercato.

Pagamenti futuri a fronte di passività finanziarie, debiti commerciali e altri debiti

Nella tabella che segue sono rappresentati gli ammontari di pagamenti contrattualmente dovuti relativi ai debiti finanziari compresi i pagamenti per interessi e alle passività per strumenti finanziari derivati.

Anni di scadenza	Anni di scadenza						
	2018	2019	2020	2021	2022	Oltre	Totale
(€ milioni)							
31.12.2017							
Passività finanziarie a lungo termine	2.000	4.084	2.857	1.279	1.246	10.810	22.276
Passività finanziarie a breve termine	2.242						2.242
Passività per strumenti finanziari derivati	1.011	64	10	1	16		1.102
	5.253	4.148	2.867	1.280	1.262	10.810	25.620
Interessi su debiti finanziari	582	511	411	304	250	1.455	3.513
Garanzie finanziarie	473						473
Anni di scadenza	Anni di scadenza						
	2017	2018	2019	2020	2021	Oltre	Totale
31.12.2016							
Passività finanziarie a lungo termine	2.988	2.090	4.044	2.914	1.285	10.332	23.653
Passività finanziarie a breve termine	3.396						3.396
Passività per strumenti finanziari derivati	2.108	36	76		46	3	2.269
	8.492	2.126	4.120	2.914	1.331	10.335	29.318
Interessi su debiti finanziari	696	557	486	386	277	1.605	4.007
Garanzie finanziarie	84						84

Nella tabella che segue è rappresentato il timing degli esborsi a fronte dei debiti commerciali e diversi.

Anni di scadenza	Anni di scadenza			
	2018	2019-2022	Oltre	Totale
(€ milioni)				
31.12.2017				
Debiti commerciali	10.890			10.890
Altri debiti e anticipi	5.858	19	26	5.903
	16.748	19	26	16.793
	Anni di scadenza			
	2017	2018-2021	Oltre	Totale
31.12.2016				
Debiti commerciali	11.038			11.038
Altri debiti e anticipi	5.665	29	22	5.716
	16.703	29	22	16.754

Pagamenti futuri a fronte di obbligazioni contrattuali

In aggiunta ai debiti finanziari e commerciali rappresentati nello stato patrimoniale, Eni ha in essere obbligazioni contrattuali non annullabili o il cui annullamento comporta il pagamento di una penale, il cui adempimento comporterà esborsi negli esercizi futuri. Tali obbligazioni sono valorizzate in base al costo netto per l'impresa di terminazione del contratto, costituito dall'importo minimo tra i costi di adempimento dell'obbligazione contrattuale e l'ammontare dei risarcimenti/penalità contrattuali connesse al mancato adempimento.

Le principali obbligazioni contrattuali sono relative: (i) ai contratti take-or-pay in base ai quali Eni ha l'obbligo di ritirare volumi minimi di gas o di pagare un ammontare equivalente di denaro con la possibilità di riti-

rare i volumi sottostanti negli esercizi successivi. Gli ammontari dovuti sono stati calcolati sulla base delle assunzioni di prezzo di acquisto del gas e dei servizi formulate nel piano industriale quadriennale approvato dalla Direzione Aziendale e per gli esercizi successivi sulla base delle assunzioni di lungo termine del management; (ii) ai contratti di leasing operativo di unità FPSO nel settore Exploration & Production, tra le quali in particolare le navi FPSO che operano i progetti Offshore Cape Three Points in Ghana e il Blocco 15/06 in Angola della durata compresa tra i 12 e i 21 anni.

Nella tabella che segue sono rappresentati i pagamenti non attualizzati dovuti da Eni negli esercizi futuri a fronte delle principali obbligazioni contrattuali in essere.

Anni di scadenza	Anni di scadenza						
	2018	2019	2020	2021	2022	Oltre	Totale
(€ milioni)							
Contratti di leasing operativo non annullabili^(a)	883	525	485	371	329	1.939	4.532
Costi di abbandono e ripristino siti^(b)	348	411	398	375	207	13.047	14.786
Costi relativi a fondi ambientali	317	311	282	228	178	1.357	2.673
Impegni di acquisto^(c)	10.989	9.862	8.223	8.233	8.071	62.452	107.830
- Gas							
Take-or-pay	8.644	8.708	7.452	7.542	7.553	60.345	100.244
Ship-or-pay	1.272	760	516	468	380	1.291	4.687
- Altri impegni di acquisto con clausola ship-or-pay	110	99	87	73	59	161	589
- Altri impegni di acquisto ^(d)	963	295	168	150	79	655	2.310
Altri Impegni	11	3	2	2	2	108	128
- Memorandum di intenti Val d'Agri	11	3	2	2	2	108	128
	12.548	11.112	9.390	9.209	8.787	78.903	129.949

(a) I contratti di leasing operativo riguardano principalmente asset per attività di perforazione e produzione, time charter e noli di navi a lungo termine, terreni, stazioni di servizio e immobili per ufficio. Questi contratti, generalmente, non prevedono opzioni di rinnovo. Non ci sono significative restrizioni imposte ad Eni dagli accordi di leasing operativo con riferimento alla distribuzione di dividendi, alla disponibilità degli asset o alla capacità di indebitarsi.

(b) Il fondo abbandono e ripristino siti accoglie principalmente i costi che si presume di sostenere al termine dell'attività di produzione di idrocarburi per la chiusura mineraria dei pozzi, la rimozione delle strutture e il ripristino dei siti.

(c) Riguardano impegni di acquisto di beni e servizi che l'impresa è obbligata ad adempiere in quanto vincolanti in base a contratto.

(d) Riguardano l'acquisto della capacità di rigassificazione di alcuni impianti negli Stati Uniti per €948 milioni.

Impegni per investimenti

Nel prossimo quadriennio Eni prevede di eseguire un programma d'investimenti tecnici e in partecipazioni di €31,6 miliardi. Nella tabella che segue sono rappresentati con riferimento alla data di bilancio gli investimenti a vita intera relativi ai progetti committed. Un

progetto è considerato committed quando ha ottenuto le necessarie approvazioni da parte del management e per il quale normalmente sono stati già collocati o sono in fase di finalizzazione i contratti di procurement.

Gli ammontari indicati comprendono impegni per progetti di investimenti ambientali.

(\u20ac milioni)	Anni di scadenza					Totale
	2018	2019	2020	2021	Oltre	
Impegni per investimenti committed	6.309	5.688	4.717	3.375	3.770	23.859

Altre informazioni sugli strumenti finanziari

Il valore di iscrizione degli strumenti finanziari e i relativi effetti economici e patrimoniali si analizzano come segue:

(\u20ac milioni)	2017			2016		
	Valore di iscrizione	Proventi (oneri) rilevati a		Valore di iscrizione	Proventi (oneri) rilevati a	
Conto economico		Altre componenti dell'utile complessivo	Conto economico		Altre componenti dell'utile complessivo	
Strumenti finanziari di negoziazione:						
- Titoli ^(a)	6.012	(111)		6.166	(21)	
- Strumenti derivati non di copertura e di trading ^(b)	209	793		87	(465)	
Strumenti finanziari da detenersi sino alla scadenza:						
- Titoli ^(a)	73			75		
Strumenti finanziari disponibili per la vendita:						
- Titoli ^(a)	207	9	(4)	238	9	(4)
Crediti e debiti e altre attivit\u00e0/passivit\u00e0 valutate al costo ammortizzato:						
- Crediti commerciali e altri crediti ^(c)	15.583	(958)		17.324	(1.116)	
- Crediti finanziari ^(a)	1.918	(116)		2.328	128	
- Debiti commerciali e altri debiti ^(d)	16.793	(51)		16.754	287	
- Debiti finanziari ^(a)	24.707	(1.137)		27.239	(291)	
Attivit\u00e0 (passivit\u00e0) nette per contratti derivati di copertura^(e)		(42)	(6)		(524)	883

(a) Gli effetti a conto economico sono stati rilevati nei "Proventi (oneri) finanziari".

(b) Gli effetti a conto economico sono stati rilevati negli "Altri proventi (oneri) operativi" per \u20ac44 milioni di oneri (proventi per \u20ac17 milioni nel 2016) e nei "Proventi (oneri) finanziari" per \u20ac837 milioni di proventi (oneri per \u20ac482 milioni nel 2016).

(c) Gli effetti a conto economico sono stati rilevati negli "Acquisti, prestazioni di servizi e costi diversi" per \u20ac933 milioni di oneri (oneri per \u20ac840 milioni nel 2016) (svalutazioni al netto degli utilizzi) e nei "Proventi (oneri) finanziari" per \u20ac25 milioni di oneri (oneri per \u20ac276 milioni nel 2016) (differenze di cambio da allineamento al cambio di fine esercizio e valutazione al costo ammortizzato).

(d) Gli effetti a conto economico sono stati rilevati nei "Proventi (oneri) finanziari" (differenze di cambio da allineamento al cambio di fine esercizio).

(e) Gli effetti a conto economico sono stati rilevati nei "Ricavi della gestione caratteristica" e negli "Acquisti, prestazioni di servizi e costi diversi" per \u20ac54 milioni di oneri (oneri per \u20ac523 milioni nel 2016) e negli "Altri proventi (oneri) operativi" per \u20ac12 milioni di proventi (oneri per \u20ac1 milione nel 2016) (componente time value).

Informazioni sulla compensazione di strumenti finanziari

(\u20ac milioni)	Ammontare lordo delle attivit\u00e0 e passivit\u00e0 finanziarie	Ammontare lordo delle attivit\u00e0 e passivit\u00e0 finanziarie compensate	Ammontare netto delle attivit\u00e0 e passivit\u00e0 finanziarie rilevate nello schema di stato patrimoniale
31.12.2017			
Attivit\u00e0 finanziarie			
Crediti commerciali e altri crediti	16.952	1.215	15.737
Altre attivit\u00e0 correnti	2.852	1.279	1.573
Passivit\u00e0 finanziarie			
Debiti commerciali e altri debiti	17.963	1.215	16.748
Altre passivit\u00e0 correnti	2.794	1.279	1.515
31.12.2016			
Attivit\u00e0 finanziarie			
Crediti commerciali e altri crediti	18.489	896	17.593
Altre attivit\u00e0 correnti	3.872	1.281	2.591
Passivit\u00e0 finanziarie			
Debiti commerciali e altri debiti	17.599	896	16.703
Altre passivit\u00e0 correnti	3.880	1.281	2.599

La compensazione di attivit\u00e0 e passivit\u00e0 finanziarie riguarda: (i) per \u20ac1.279 milioni (\u20ac1.281 milioni al 31 dicembre 2016) la compensazione di attivit\u00e0 e passivit\u00e0 correnti per strumenti finanziari derivati di Eni Trading & Shipping SpA per \u20ac1.144 milioni (\u20ac1.145 milioni al 31 dicembre 2016) e di Eni Trading & Shipping Inc per \u20ac135 milioni (\u20ac136 milioni

al 31 dicembre 2016); (ii) per \u20ac1.215 milioni (\u20ac896 milioni al 31 dicembre 2016) la compensazione di crediti e debiti verso enti di Stato del settore Exploration & Production per \u20ac1.041 milioni (\u20ac845 milioni al 31 dicembre 2016) e crediti e debiti commerciali di Eni Trading & Shipping Inc per \u20ac174 milioni (\u20ac51 milioni al 31 dicembre 2016).

Contenziosi

Eni è parte in procedimenti civili e amministrativi e in azioni legali collegati al normale svolgimento delle sue attività. Sulla base delle informazioni attualmente disponibili, tenuto conto dei fondi stanziati e rappresentando che in alcuni casi non è possibile una stima attendibile dell'onere eventuale, Eni ritiene che verosimilmente da tali procedimenti ed azioni non deriveranno effetti negativi rilevanti. Oltre a quanto indicato nella nota n. 30 – Fondi per rischi e oneri – di seguito sono sintetizzati i procedimenti più significativi per i quali, salvo diversa indicazione, non è stato effettuato uno stanziamento al fondo rischi in quanto un esito sfavorevole è giudicato improbabile o l'entità dello stanziamento non è stimabile in modo attendibile.

1. Procedimenti in materia di salute, sicurezza e ambiente

1.1. Contenziosi in materia di salute, sicurezza e ambiente di natura penale

- (i) **Syndial SpA (quale società incorporante EniChem Agricoltura SpA – Agricoltura SpA in liquidazione – EniChem Augusta Industriale Srl – Fosfotec Srl) – Sito di Crotone (Discarica di Farina Trappeto).** Nel 2010 è stato avviato presso la Procura di Crotone un procedimento penale per disastro ambientale, avvelenamento di sostanze destinate all'alimentazione ed omessa bonifica in relazione all'attività della discarica ex Montedison "Farina Trappeto", divenuta di proprietà EniChem Agricoltura nel 1991. Tale discarica, in cui sono stati depositati gli scarti delle attività industriali dello stabilimento Montedison, oggi Edison, è stata chiusa a partire dal 1989. A decorrere dal 1991, anno in cui la discarica è divenuta di proprietà del Gruppo Eni, non vi è stato più alcun conferimento di rifiuti ed è stata effettuata la messa in sicurezza nel 1999-2000. Il procedimento vede imputati alcuni dirigenti di società del Gruppo Eni che si sono succedute nella proprietà della discarica a partire dal 1991. Conclusa l'attività da parte dei periti nel corso del 2014, gli atti sono stati restituiti alla Procura per l'ulteriore corso e l'eventuale richiesta di rinvio a giudizio. La difesa ha presentato richiesta di archiviazione, mentre il Comune di Crotone si è costituito parte offesa. La Procura di Crotone ha notificato avviso di chiusura delle indagini preliminari. Nell'aprile del 2017 è stato aperto dalla Procura di Crotone un ulteriore procedimento penale sulle attività di bonifica dell'area denominata "Farina Trappeto". La società ha presentato un nuovo progetto di bonifica già ritenuto approvabile da parte del Ministero dell'Ambiente.
- (ii) **Syndial SpA e Versalis SpA – Sito di Porto Torres.** Nel 2011 la Procura di Sassari ha chiesto il rinvio a giudizio del direttore di stabilimento Syndial di Porto Torres per asserito disastro ambientale e avvelenamento di acque e sostanze destinate all'alimentazione. Si sono costituiti parte civile la Provincia di Sassari, il Comune di Porto Torres e altri soggetti, con esclusione delle parti civili che si erano costituite per gravi patologie associabili alle sostanze contaminanti presenti nella fauna ittica del porto industriale di Porto Torres. Nel 2013 è stato notificato avviso di conclusione delle indagini preliminari e nuova contestazione da parte della Procura per imputazioni in forma colposa e non dolosa. A esito dell'udienza preliminare il Tribunale di Sassari ha disposto sentenza di non doversi procedere per intervenuta prescrizione. A seguito di ricorso in Cassazione della Procura, la Corte ha riconosciuto la fondatezza della questione di legittimità costituzionale circa i termini di prescrizio-

ne per il reato di disastro e ha accolto l'istanza, trasmettendo gli atti alla Corte Costituzionale. La Corte Costituzionale ha dichiarato non fondata la questione, ritenendo che la parificazione del termine prescrizione per l'ipotesi dolosa e la corrispondente ipotesi colposa sia espressione di una non irragionevole discrezionalità legislativa sull'assunto che, in rapporto a determinati delitti colposi che suscitano particolare allarme sociale – come il disastro – la complessità degli accertamenti necessari giustifichi un allungamento dei termini di prescrizione. Si è in attesa della remissione degli atti alla Corte di Cassazione e successivamente alla Procura di Sassari.

- (iii) **Syndial SpA e Versalis SpA - Darsena Porto Torres.** Nel 2012 il Tribunale di Sassari, su richiesta della Procura, ha disposto lo svolgimento di un incidente probatorio relativamente al funzionamento della barriera idraulica del sito di Porto Torres (gestito da Syndial) e alla sua capacità di impedire la dispersione della contaminazione, presente all'interno del sito, nel tratto di mare antistante lo stabilimento. Sono stati indagati gli amministratori delegati di Syndial e Versalis, oltre ad alcuni altri manager delle due società, per i quali la Procura aveva richiesto il rinvio a giudizio. Il Tribunale ha autorizzato la citazione dei responsabili civili Syndial e Versalis. Le parti civili costituite hanno chiesto la liquidazione del danno ambientale: il Ministero e la Regione Sardegna per oltre €1,5 miliardi, mentre le altre parti civili si sono rimesse alla valutazione equitativa del giudice. Il Tribunale, nel luglio 2016 ha assolto tutti gli indagati Syndial e Versalis per il reato di disastro ambientale e deturpamento di bellezze naturali (golfo dell'Asinara), condannando 3 dirigenti Syndial ad un anno e pena sospesa per il reato di disastro ambientale limitatamente al periodo agosto 2010/gennaio 2011. Nessun riferimento è stato effettuato dal Giudice all'eventuale inefficacia della barriera idraulica e degli interventi di messa in sicurezza di emergenza su cui si fondava la posizione della Procura. La difesa ha presentato appello.
- (iv) **Syndial SpA – Discarica di Minciaredda, sito di Porto Torres.** Nel 2015 il Tribunale di Sassari, su richiesta della Procura, ha disposto il sequestro dell'area di discarica interna allo stabilimento di Porto Torres denominata "Minciaredda". I reati contestati agli indagati sono gestione di discarica non autorizzata e disastro ambientale mentre a Syndial è contestata anche la violazione del D.Lgs. 231/01. Con riferimento alla procedura di bonifica dell'area Minciaredda, nel gennaio 2016 la Conferenza di Servizi Decisoria ha approvato il progetto di bonifica dei suoli e delle falde dell'area di Minciaredda. Syndial ha ottenuto le necessarie autorizzazioni ministeriali e giudiziarie per avviare i lavori. È stato notificato l'avviso di conclusione delle indagini preliminari.
- (v) **Syndial SpA – Palte fosfatiche, sito di Porto Torres [1].** Nel 2015 il Tribunale di Sassari ha disposto, su richiesta della Procura, il sequestro preventivo dell'area denominata "palte fosfatiche" ubicata all'interno dello stabilimento di Porto Torres. I reati contestati agli indagati sono disastro ambientale, gestione non autorizzata di discarica di rifiuti pericolosi e altri reati ambientali. Syndial è stata autorizzata sia dal Prefetto che dal Tribunale, a effettuare il miglioramento della delimitazione dell'area di discarica, l'adozione di dispositivi di monitoraggio ambientale dell'area e delle acque meteoriche. Le indagini sono in corso.
- (vi) **Syndial SpA – Palte fosfatiche, sito di Porto Torres [2].** Nel 2015 la Procura di Sassari ha disposto il sequestro probatorio dei sistemi di contenimento (BULK) delle acque meteoriche dilavanti l'area "palte fosfatiche", acque raccolte da Syndial sulla base del prov-

vedimento di autorizzazione rilasciato dal Prefetto e dal Tribunale di Sassari. Ai medesimi indagati è stato altresì notificato avviso di garanzia per i reati di omessa bonifica e gestione non autorizzata di rifiuti radioattivi. La Procura ha disposto l'interruzione delle operazioni di raccolta, regimazione e copertura dell'area palte già peraltro autorizzate. Syndial ha presentato istanza di prosecuzione attività al Tribunale di Sassari. Le indagini sono in corso.

(vii) **Syndial SpA – Clorosoda.** Procedimento avviato nei confronti di 17 ex dipendenti di società riconducibili al Gruppo Eni, che ha ad oggetto i reati di omicidio colposo e lesioni personali gravi e/o gravissime in relazione al decesso di 12 ex dipendenti e a presunte malattie professionali dei dipendenti che avevano prestato servizio presso l'impianto Clorosoda, gestito dalle società anzidette. I fatti contestati riguardano il periodo che va dal 1969, anno di messa in esercizio dell'impianto, al 1998, anno in cui sono terminate le operazioni di bonifica dell'impianto. La Procura ha chiesto e ottenuto dal Giudice lo svolgimento di una perizia medico-legale su oltre cento lavoratori che hanno prestato la propria attività lavorativa presso l'impianto. La relazione predisposta dai periti nominati dal Giudice esclude la presenza di elementi scientificamente apprezzabili per ritenere che le patologie lamentate per tutti i casi sottoposti all'accertamento siano conseguenza dell'esposizione alle sostanze proprie del ciclo produttivo dell'impianto clorosoda-dicloroetano. I periti hanno, inoltre, affermato che non si riscontrano violazioni della normativa in materia di controllo e igiene industriale. A seguito della perizia la Procura ha emesso l'avviso di conclusione delle indagini preliminari in relazione a 4 casi, contestando il reato di lesioni personali e formulato la richiesta di rinvio a giudizio solo in relazione alla specifica vicenda che riguarda un ex lavoratore nel frattempo deceduto. Rispetto all'iniziale contestazione, che aveva ad oggetto numerosi (oltre cento) casi di lesioni personali e omicidio colposo, il procedimento dunque si è ridimensionato. A seguito dell'udienza preliminare del giugno 2017 il Giudice ha accolto le argomentazioni difensive e ha pronunciato sentenza di non luogo a procedere perché il fatto non sussiste per tutti gli imputati; la Procura ha proposto appello.

Anche in relazione al procedimento stralcio avente ad oggetto i 4 casi anzidetti il Giudice ha pronunciato la sentenza di non luogo a procedere.

(viii) **Syndial SpA – Procedimento amianto Ravenna.** Procedimento penale avente ad oggetto presunte responsabilità di ex dipendenti di società riconducibili oggi, dopo varie operazioni societarie, a Syndial, per decessi e lesioni da amianto che si sono verificate a partire dal 1991. Le persone offese indicate nel capo di imputazione sono 75. I reati contestati sono omicidio colposo plurimo e disastro ambientale. Sono costituite parti civili, oltre a numerosi familiari delle persone decedute, anche l'ASL di Ravenna, l'INAIL di Ravenna, la CGIL, CISL e UIL Provinciali, Legambiente ed altre associazioni ambientaliste. Syndial è costituita in giudizio quale responsabile civile. Le difese degli imputati hanno chiesto la pronuncia di intervenuta prescrizione del reato di disastro ambientale per alcuni dei casi di malattie e decessi. Nel febbraio 2014 il Tribunale di Ravenna ha disposto il rinvio a giudizio per tutti gli indagati, riconoscendo invece la prescrizione solo per alcune ipotesi di lesioni colpose. Syndial ha concluso alcuni accordi transattivi. Nel novembre 2016 il Giudice ha assolto gli imputati per tutti i casi contestati ad eccezione di uno, per il quale ha emesso sentenza di condanna per 6 dei 15 imputati. Le difese degli imputati, la Procura e le parti civili hanno proposto appello. In attesa di fissazione udienza.

(ix) **Raffineria di Gela SpA – Eni Mediterranea Idrocarburi (EniMed) SpA – Disastro innominato.** Procedimento penale pendente a carico di dirigenti della Raffineria di Gela e della EniMed per i reati di disastro innominato, gestione illecita di rifiuti e scarico di acque reflue industriali senza autorizzazione. Alla Raffineria di Gela è contestato l'illecito amministrativo da reato ai sensi del D.Lgs. 231/01. Questo procedimento penale aveva inizialmente ad oggetto l'accertamento del presunto inquinamento del sottosuolo derivante da perdite di prodotto da 14 serbatoi di stoccaggio della Raffineria di Gela non ancora dotati di doppio fondo, nonché fenomeni di contaminazione nelle aree marine costiere adiacenti lo stabilimento in ragione della mancata tenuta del sistema di barrieramento realizzato nell'ambito del procedimento di bonifica del sito. In occasione della chiusura delle indagini preliminari, il Giudice ha riunito in questo procedimento altre indagini aventi ad oggetto puntuali episodi inquinanti collegati all'esercizio di altri impianti della Raffineria di Gela e ad alcuni fenomeni di perdita di idrocarburi dalle condotte di pertinenza della società EniMed. Il procedimento pende in fase di prima udienza dibattimentale.

(x) **Eni SpA – Indagine Val d'Agri.** A valle delle indagini condotte per accertare la sussistenza di un traffico illecito di rifiuti prodotti dal Centro Oli Val d'Agri (COVA) di Viggiano e smaltiti in impianti di depurazione su territorio nazionale, nel marzo 2016 la Procura di Potenza ha disposto gli arresti domiciliari per cinque dipendenti Eni e posto sotto sequestro alcuni impianti funzionali all'attività produttiva in Val d'Agri, che conseguentemente è stata interrotta. L'interruzione ha riguardato una produzione di circa 60 mila barili/giorno in quota Eni. La difesa ha condotto degli accertamenti tecnici indipendenti avvalendosi di esperti di livello internazionale, i quali hanno accertato la rispondenza dell'impianto alle Best Available Technologies e alle Best Practice internazionali. Parallelamente, la società ha individuato una soluzione tecnica consistente in modifiche non sostanziali all'impianto, per il convogliamento delle acque risultanti dal processo di trattamento delle linee gas, con la finalità di eliminare l'azione di "miscelazione" nei termini contestati. Tale soluzione è stata approvata dalla Procura, che ha emesso dapprima un provvedimento temporaneo di dissequestro degli impianti per l'esecuzione delle modifiche e poi, a esito di sopralluogo dei consulenti della Procura, il dissequestro definitivo. Una volta ottenute le necessarie autorizzazioni ministeriali e regionali, nell'agosto 2016 Eni ha riavviato la produzione e la reiniezione in giacimento nel pozzo Costa Molina-2 e su richiesta della Regione è stato aperto l'iter amministrativo di riesame dell'AIA. Nel maggio 2016 si era conclusa l'indagine della Procura con la richiesta di rinvio a giudizio per tutti gli imputati e la Società. L'udienza preliminare si è conclusa nell'aprile 2017 con la conferma del rinvio a giudizio per tutti gli imputati e la persona giuridica. Il processo si è aperto nel novembre 2017 e ad oggi pende in fase dibattimentale.

(xi) **Eni SpA – Indagine sanitaria attività del COVA.** A valle del procedimento penale per traffico illecito di rifiuti, gli aspetti sanitari ivi in corso di accertamento sono stati oggetto di stralcio in altro procedimento penale. Contestualmente è stata disposta l'iscrizione di 9 imputati di procedimento connesso per fattispecie contravvenzionali relative a presunte violazioni nella redazione del Documento di Valutazione dei Rischi occupazionali delle attività del Centro Oli Val d'Agri (COVA). Nel marzo 2017, su richiesta del Consulente della Procura, veniva quindi emesso verbale di contravvenzione da parte dell'Ispettorato del Lavoro di Potenza nei confronti dei Datori di

Lavoro storici del COVA per omessa e incompleta valutazione dei rischi chimici del COVA. Nell'ottobre 2017 seguiva, su richiesta del Consulente della Procura, provvedimento di UNMIG di rimansionamento di 25 dipendenti presso il COVA per errato giudizio di idoneità alla mansione lavorativa espresso dal medico competente Eni. Avverso tale provvedimento veniva proposta formale opposizione che ha portato l'UNMIG a revocare il provvedimento emesso. Sempre nell'ottobre 2017 si apprendeva del mutamento delle ipotesi di reato per le quali indaga la Procura in fattispecie delittuose di disastro, morte e lesioni personali colpose, con violazione della normativa in materia di salute e sicurezza. Considerato il livello di rischio, nel dicembre 2017 Eni ha proposto richiesta di incidente probatorio sul tema salute che è stata respinta.

(xii) Eni SpA – Procedimento penale Val d'Agri – Spill Serbatoio.

Nel febbraio 2017 i NOE del reparto di Potenza rinvenivano un flusso di acqua contaminata da tracce di idrocarburi con provenienza non nota, che scorreva all'interno di un pozzetto grigliato ubicato in area esterna rispetto al confine del Centro Olio Val d'Agri (COVA), sottoposto a sequestro giudiziario. Le attività eseguite da Eni all'interno del COVA finalizzate a ricostruire l'origine della contaminazione hanno individuato le cause nella mancata tenuta di un serbatoio, mentre all'esterno del COVA, a seguito dei monitoraggi ambientali implementati, emergeva il rischio – allo stato scongiurato – dell'estensione della contaminazione dell'area a valle dello stesso stabilimento. Nell'esecuzione di tali attività Eni ha eseguito le comunicazioni previste dal D.Lgs. 152/06 e avviato le operazioni di messa in sicurezza d'emergenza in corrispondenza dei punti esterni al COVA oggetto di contaminazione. Inoltre, è in corso il piano di caratterizzazione delle aree interne ed esterne al COVA, che è stato approvato da tutti gli Enti competenti. A seguito di tale evento è stata aperta un'indagine penale per i reati di inquinamento ambientale nei confronti del precedente e dell'attuale Responsabile del COVA, del Responsabile HSE e dell'Operation Manager in carica al momento del fatto. Le indagini sono in corso. In data 18 aprile 2017 Eni ha di propria iniziativa sospeso l'attività industriale presso il COVA, anticipando quanto disposto dalla Delibera della Giunta Regionale del 19 aprile. Nel luglio 2017 Eni ha riavviato l'attività petrolifera avendo ricevuto le necessarie autorizzazioni da parte della Regione una volta completati gli accertamenti e le verifiche, che hanno confermato l'integrità dell'impianto e la presenza delle condizioni di sicurezza. Nel periodo dell'interruzione Eni ha eseguito tutte le prescrizioni degli Enti competenti, compresa la dotazione di un doppio fondo al serbatoio che aveva dato origine allo sversamento. Sono in corso le trattative per il risarcimento dei danni lamentati dai privati proprietari delle aree limitrofe al COVA e impattate dall'evento.

Si segnala, altresì, che nel febbraio 2018 la società ha presentato Ricorso Straordinario al Presidente della Repubblica avverso le note del Dipartimento dei Vigili del Fuoco del 30 ottobre 2017 e del 15 dicembre 2017 con le quali si chiede ad Eni di integrare il Rapporto di Sicurezza ed. 2016 con la valutazione del top event "perdite dai fondi dei serbatoi di stoccaggio del greggio". Con il ricorso Eni ha replicato a tale nota precisando di non ritenersi obbligata ad effettuare l'integrazione richiesta, considerato che i dati acquisiti nell'area interessata dall'evento dimostrano che la perdita dai serbatoi è stata tempestivamente ed efficientemente controllata e non si è mai verificata una situazione di pericolo grave per la salute umana e per l'ambiente.

1.2. Contenziosi in materia di salute, sicurezza e ambiente di natura civile o amministrativa

- (i) Syndial SpA - Risarcimento danni per l'inquinamento da DDT del Lago Maggiore (Pieve Vergonte).** Nel maggio 2003 il Ministero dell'Ambiente ha citato in giudizio la controllata Syndial chiedendo il risarcimento di un asserito danno ambientale attribuito alla gestione del sito di Pieve Vergonte nel periodo 1990-1996. Con la sentenza di primo grado del luglio 2008, il Tribunale Civile di Torino ha condannato Syndial al predetto risarcimento, quantificandolo in €1.833,5 milioni oltre agli interessi legali dalla data del deposito della sentenza. Syndial ha appellato la predetta sentenza ritenendola fondata su motivazioni errate in fatto e in diritto e comunque assolutamente incongrua la quantificazione del danno, mancando elementi che potessero giustificare l'enorme ammontare della condanna rispetto alla modestia dell'inquinamento contestato dallo stesso Ministero. Nel corso del giudizio di appello il CTU ha convalidato le attività dei tavoli tecnici svolti dalla società con gli Enti tecnici nazionali e locali e ha ritenuto che (i) nessuna ulteriore misura di riparazione primaria debba essere realizzata; (ii) non vi è stato alcun impatto significativo e misurabile sui servizi e le risorse ecologiche che debba essere oggetto di riparazione compensativa o complementare: l'unico impatto registrabile riguarda la pesca, anche in ragione delle ordinanze di divieto che sono state emesse dagli enti locali, e tale impatto può essere ripristinato con le misure proposte da Syndial per un valore complessivo di circa €7 milioni; (iii) esclude fermamente la necessità così come l'opportunità, sotto il profilo giuridico e scientifico, di una attività di dragaggio mentre conferma la correttezza, tecnico-scientifica, dell'approccio di Syndial con MNR (monitoraggio del natural recovery) che stima in 20 anni. Nel marzo 2017 la Corte di Appello, confermando la valutazione del CTU: (i) ha escluso l'applicazione del risarcimento per equivalente monetario (art. 18 Legge 349/1986); (ii) ha annullato la precedente condanna di Syndial a oltre €1,8 miliardi, e richiesto da parte di Syndial l'esecuzione del Progetto Operativo di Bonifica (POB) per la parte relativa agli interventi sulle acque sotterranee, nonché alcune misure di riparazione compensativa. Il valore delle misure di riparazione individuate dalla Corte, quantificato per la sola ipotesi di mancata o imperfetta esecuzione da parte di Syndial delle stesse, è stimato in circa €9,5 milioni. Si precisa che il POB è stato presentato da Syndial, approvato dagli Enti e già in corso di esecuzione (nonché coperto dai relativi fondi); (iii) ha respinto tutte le altre domande del Ministero (inclusa quella per danno non patrimoniale). Successivamente al termine dell'esercizio di riferimento, in data 4 aprile 2018 il Ministero dell'Ambiente ha notificato ricorso in Cassazione avverso la sentenza della Corte di Appello.
- (ii) Syndial SpA – Versalis SpA – Eni SpA (R&M) – Rada di Augusta.** Con Conferenze dei Servizi del 2005 il Ministero dell'Ambiente ha prescritto alle società facenti parte del polo petrolchimico di Priolo, comprese Syndial, Polimeri Europa (ora Versalis) ed Eni (R&M), di effettuare interventi di messa in sicurezza di emergenza con rimozione dei sedimenti della Rada di Augusta a fronte dell'inquinamento ivi riscontrato, in particolare dovuto all'alta concentrazione di mercurio, genericamente ricondotto alle attività industriali esercitate nel polo petrolchimico. Le suddette società hanno impugnato a vario titolo gli atti del Ministero eccettuando, in particolare,

le modalità con le quali sono stati progettati gli interventi di risanamento e acquisite le caratterizzazioni della Rada. Ne sono sorti vari procedimenti amministrativi riuniti presso il TAR che, nell'ottobre 2012, ha accolto i ricorsi presentati dalle società presenti nel sito, in relazione alla rimozione di sedimenti della Rada e alla realizzazione del barrieramento fisico. Nel settembre 2017 il Ministero ha notificato a tutte le società coinsediate atto di diffida e messa in mora ad avviare gli interventi di bonifica e ripristino ambientale della Rada entro 90 giorni. L'atto, che le società coinsediate hanno impugnato nel dicembre 2017, costituisce formale messa in mora ai fini dell'azione di danno ambientale.

- (iii) **Eni SpA – Syndial SpA – Raffineria di Gela SpA – Ricorso per accertamento tecnico preventivo.** Nel febbraio 2012 è stato notificato a Raffineria di Gela, Syndial ed Eni un ricorso per accertamento tecnico preventivo ("ATP") da parte di 33 genitori di bambini nati malformati a Gela tra il 1992 e il 2007, volto alla verifica dell'esistenza di un nesso di causalità tra le patologie malformative e lo stato di inquinamento delle matrici ambientali del Sito di Gela (inquinamento derivante dalla presenza e operatività degli impianti industriali della Raffineria di Gela e di Syndial), nonché alla quantificazione dei danni asseritamente subiti e all'eventuale composizione conciliativa della lite. Il medesimo tema, peraltro, era stato oggetto di precedenti istruttorie, nell'ambito di differenti procedimenti penali, di cui una conclusasi senza accertamento di responsabilità a carico di Eni o sue controllate e una seconda tuttora pendente in fase di indagini preliminari. Le operazioni condotte dai periti del Tribunale e dai periti di parte hanno prodotto valutazioni tecniche molto distanti fra loro, pertanto non è stato raggiunto un accordo conciliativo. Dal dicembre 2015 sono stati notificati alle tre società interessate atti di citazione aventi ad oggetto complessivamente 30 casi di risarcimento danni in sede civile. I giudizi pendono nella fase dell'istruttoria.
- (iv) **Syndial SpA – Risarcimento del danno ambientale (sito di Cengio).** È pendente un procedimento che vede parte ricorrente il Ministero dell'Ambiente e il Commissario delegato alla gestione dello stato di emergenza ambientale nel territorio del Comune di Cengio, i quali hanno citato Syndial perché venisse condannata al risarcimento del danno ambientale relativo al sito di Cengio. La pretesa ammonta a circa €250 milioni per il danno ambientale, oltre al danno sanitario da quantificarsi in sede di causa. La domanda è sostanzialmente basata su un'accusa di "inerzia" di Acna (oggi Syndial) nel dare esecuzione agli interventi ambientali. Nel febbraio 2014 il Tribunale ha ordinato di procedere ad indagine tecnica volta a verificare l'effettiva sussistenza di danni residui all'ambiente, con particolare riferimento alle aree esterne al sito di proprietà e alle cd. perdite temporanee. L'ipotesi di una transazione con il Ministro dell'Ambiente e gli Enti territoriali coinvolti non ha avuto seguito. Il Giudice ha riavviato l'iter processuale che prosegue con la fase della CTU.
- (v) **Syndial SpA e Versalis SpA – Comune di Melilli.** Nel maggio 2014 è stato notificato a Syndial e Versalis un atto di citazione in giudizio da parte del Comune di Melilli per asserito danno ambientale connesso, a suo dire, ad attività di gestione e smaltimento illecito di rifiuti e discarica abusiva. In particolare, l'atto inquadra la responsabilità di Syndial e Versalis nel loro ruolo di produttore dei rifiuti e committente in quanto, nell'ambito dei procedimenti penali sorti negli anni 2001/2003 intorno al cd. caso Mare Rosso, sarebbe stata accertata la provenienza di rifiuti pericolosi (in particolare

rifiuti con alte concentrazioni di mercurio e traversine ferroviarie dismesse) dai siti industriali di Priolo e Gela. Tali rifiuti sarebbero stati smaltiti illegittimamente presso una discarica non autorizzata di proprietà di un terzo (a circa 2 km dall'abitato di Melilli). La pretesa ammonta a €500 milioni, richiesta in via solidale alle due società del Gruppo e alla società gestore della discarica. Con sentenza pubblicata nel giugno 2017, il giudice ha accolto tutte le istanze difensive di Syndial e Versalis ritenendo le richieste del Comune inammissibili per carenza di legittimazione attiva e comunque infondate o non provate e condannandolo al rimborso delle spese di giudizio. Nel settembre 2017 il Comune ha proposto appello chiedendo di rimettere in istruttoria la causa con l'ammissione di una CTU, nonché la sospensione della provvisoria esecutività della sentenza di primo grado.

- (vi) **Eni – Raffineria di Gela SpA – EniMed SpA – Syndial SpA.** Nel dicembre 2015, 273 cittadini di Gela hanno presentato un ricorso ex art. 700 c.p.c. per chiedere che il Tribunale disponesse la fermata di tutte le attività produttive delle società del Gruppo Eni presenti nella piana di Gela al fine di porre fine all'impatto ambientale delle stesse sull'ambiente circostante e sulla salute della popolazione locale. I ricorrenti hanno chiesto altresì di nominare dei commissari ai quali affidare la gestione della fermata degli impianti e la prosecuzione degli interventi di bonifica dell'area. Inoltre è stato chiesto di ordinare al Comune di Gela, quale Autorità competente in materia di tutela sanitaria, di adottare ogni provvedimento ritenuto utile a preservare la salute della popolazione locale. L'iniziativa giudiziaria trae origine dalla presunta situazione di generale compromissione ambientale del sito e dalla conseguente necessità di tutelare la popolazione da seri rischi per la salute. L'iniziativa è stata promossa anche a seguito di talune relazioni tecniche depositate dai periti del Tribunale in un procedimento pre-contenzioso volto ad accertare la sussistenza di un nesso causale tra l'inquinamento di origine industriale e le malformazioni registrate nella città di Gela. A seguito di articolata istruttoria, nel dicembre 2017 il Tribunale di Gela ha rigettato tutte le richieste dei ricorrenti, condannandoli al pagamento delle spese processuali. Avverso tale provvedimento è stato proposto reclamo.

2. Altri procedimenti giudiziari e arbitrali

- (i) **Eni SpA – Alitalia Linee Aeree Italiane SpA in amministrazione straordinaria ("Alitalia in A.S.").** Nel gennaio 2013 Alitalia in A.S. ha instaurato un giudizio civile presso il Tribunale di Roma nei confronti di Eni, Esso Italiana Srl e Kuwait Petroleum Italia SpA, al fine di ottenere il risarcimento per i danni asseritamente subiti nel periodo compreso tra il 1998 e il 2009 a seguito della presunta intesa intercorsa tra le principali compagnie petrolifere nel mercato nazionale della fornitura di jet fuel. La richiesta di danni si fonda sul provvedimento del giugno 2006 dell'Autorità Garante della Concorrenza e del Mercato ("AGCM"), secondo cui Eni e altre cinque compagnie petrolifere (Esso Italiana Srl, Kuwait Petroleum Italia SpA, Shell Italia SpA, Tamoil Italia SpA e Total Italia SpA) avrebbero posto in essere, negli anni dal 1998 al 2006, un'intesa unica e complessa avente per oggetto e per effetto la ripartizione del mercato del jet fuel e l'impedimento all'ingresso di nuovi operatori sul mercato nazionale. In via principale, la richiesta complessiva nei confronti di tutte le compagnie petrolifere in solido ammonta a circa €908 milioni, di cui €777 milioni per maggiori costi di fornitura del jet

fuel e €131 milioni per perdita di profitto dovuta alla minore capacità competitiva. Alitalia in A.S. ipotizza che l'intesa le avrebbe impedito di ricorrere all'autofornitura per approvvigionarsi di carburante avio nel periodo in cui il presunto cartello è stato accertato dall'AGCM (1998-2006) e nei tre anni successivi (ossia sino al 2009, anno in cui Alitalia ha interrotto i propri servizi di volo). In via subordinata, il danno richiesto a titolo di responsabilità solidale è pari ad almeno €395 milioni, di cui €334 milioni circa a titolo di danno emergente (quantificato da Alitalia in A.S. come sovrapprezzo rispetto al prezzo competitivo del jet fuel per il periodo 1998-2006) e €61 milioni circa a titolo di lucro cessante, per i pregiudizi che l'intesa avrebbe arrecato alla propria capacità competitiva. Nel maggio 2014 il Tribunale di Roma ha dichiarato la connessione con un giudizio in precedenza proposto dalla medesima Alitalia in A.S. davanti al Tribunale di Milano avverso altre compagnie petrolifere partecipanti all'intesa. Il giudizio è stato pertanto riassunto da Alitalia in A.S. davanti al Tribunale di Milano che, nel settembre 2017 ha stabilito che, quanto alle domande di Alitalia in A.S.: (i) per il periodo 1998 - fine 2004 si sono prescritte; (ii) per il periodo successivo al giugno 2006 non si debba dar luogo ad alcun ulteriore accertamento, essendo Alitalia venuta meno ai propri oneri di allegazione; (iii) per il solo periodo compreso tra il dicembre 2004 ed il giugno 2006 verrà espletata apposita consulenza tecnica d'ufficio (CTU). A fronte di questo contenzioso è stato effettuato un accantonamento al fondo rischi legali e oneri.

- (ii) **Arbitrato Eni/GasTerra.** Nel 2013 Eni ha avviato un arbitrato nei confronti di GasTerra, in base ad un contratto di fornitura gas stipulato nel 1986, per una revisione del prezzo applicato alle forniture di gas del periodo 2012-2015, concordando altresì con GasTerra l'applicazione di un prezzo provvisorio fino alla definizione di un nuovo prezzo contrattuale per accordo o per lodo arbitrale. Il lodo arbitrale non ha accolto la domanda di Eni, senza tuttavia determinare il nuovo prezzo applicabile al contratto nel periodo di riferimento. GasTerra ritiene che il lodo arbitrale, non accogliendo la domanda di Eni, ripristini l'originario prezzo contrattuale e, sulla base di questo, richiede ad Eni il pagamento di una somma che rappresenta la differenza tra il prezzo contrattuale e il prezzo provvisorio. Eni invece, anche sulla base dei pareri dei suoi consulenti esterni, non ritiene corretta tale interpretazione del lodo. GasTerra, tuttavia, sulla base della propria interpretazione, ha avviato una procedura arbitrale ed ha richiesto ed ottenuto dal giudice olandese un provvedimento cautelare provvisorio di sequestro, in particolare, della partecipazione in Eni International BV (che al 30 giugno 2016 presentava net assets in ottica consolidata di €34,7 miliardi) detenuta da Eni a fronte di un asserito credito di €1,01 miliardi. Al fine di ottenere il dissequestro delle azioni di Eni International BV, Eni ha offerto a GasTerra, che ha accettato, una garanzia bancaria pari all'importo richiesto (che rimarrà in vigore fino al lodo che deciderà sul merito). Il provvedimento d'urgenza, concesso dopo un'analisi sommaria, senza contraddittorio tra Eni e GasTerra non costituisce, secondo il diritto olandese, un'anticipazione della decisione sul merito della controversia. Il merito della vicenda è oggetto di una nuova procedura arbitrale.

3. Procedimenti in materia di responsabilità penale/amministrativa di impresa

- (i) **EniPower SpA.** Nel 2004 la Magistratura ha avviato indagini sugli appalti stipulati dalla controllata EniPower, nonché sulle forniture

di altre imprese alla stessa EniPower. Da dette indagini è emerso il pagamento illecito di somme di denaro da aziende fornitrici di EniPower stessa a un suo dirigente, che è stato licenziato. A EniPower (committente) e a Snamprogetti SpA (oggi Saipem SpA) (appaltatore dei servizi di ingegneria e di approvvigionamento) sono state notificate informazioni di garanzia ai sensi della disciplina della responsabilità amministrativa delle persone giuridiche ex D.Lgs. 231/2001. Nell'agosto 2007 la Procura ha chiesto lo stralcio, tra gli altri, delle società EniPower e Snamprogetti per la successiva archiviazione. Il procedimento pertanto è proseguito a carico di ex dipendenti delle predette società, nonché nei confronti di dipendenti e dirigenti di alcune società fornitrici e delle stesse ai sensi del D.Lgs. 231/2001. Eni, EniPower e Snamprogetti si sono costituite parte civile. Nel settembre 2011 il Tribunale di Milano ha condannato 9 imputati per i reati loro ascritti, oltre al risarcimento dei danni in solido tra loro e alla rifusione delle spese processuali sostenute dalle parti civili, ha dichiarato prescritti i reati contestati a 7 imputati, rappresentanti di alcune società coinvolte e ha pronunciato l'assoluzione per altri 15 imputati. Con riferimento agli enti imputati ai sensi del D.Lgs. 231/2001, il Giudice ha dichiarato 7 società responsabili degli illeciti amministrativi loro ascritti, applicando la sanzione amministrativa pecuniaria e la corrispondente confisca, ma ha escluso la costituzione di parte civile di Eni, EniPower e Saipem nei confronti degli enti imputati, così mutando la decisione assunta all'inizio del dibattimento, verosimilmente a seguito della sentenza della Corte di Cassazione che ha statuito l'illegittimità della costituzione di parte civile nei confronti degli enti imputati ai sensi del D.Lgs. 231/2001. Le parti condannate hanno proposto appello e nell'ottobre 2013 la Corte d'Appello di Milano ha confermato la decisione di primo grado, riformandola parzialmente solo con riferimento ad alcune persone fisiche per le quali è stato dichiarato di non doversi procedere per intervenuta prescrizione. La Cassazione ha annullato la sentenza della Corte d'Appello rimandando ad altra sezione, che ha nuovamente confermato la sentenza di primo grado, ferme restando le statuizioni della precedente sentenza di appello non oggetto di annullamento, in cui può includersi, ragionevolmente, la dichiarazione di prescrizione dei reati. Si è in attesa del deposito delle motivazioni.

- (ii) **Algeria.** Sono pendenti in Italia ed all'estero procedimenti su presunti pagamenti corruttivi in relazione ad alcuni contratti aggiudicati dall'ex controllata Saipem in Algeria. Nel 2011 Eni ha ricevuto dalla Procura di Milano una "richiesta di consegna" di documentazione relativa ad attività di società del gruppo Saipem in Algeria (contratto GK3 e contratto Galsi/Saipem/Technip in relazione ad opere di ingegneria nella posa di un gasdotto). Il reato di "corruzione internazionale" indicato nella richiesta è una delle fattispecie previste dal D.Lgs. n. 231/2001, che prevede sanzioni pecuniarie ed interdittive in capo alla società e la confisca del profitto. Eni ha provveduto al deposito di documentazione relativa al progetto MLE (al quale partecipa tramite la allora "Divisione E&P") su base volontaria, non essendo tali documenti oggetto di richiesta della Procura. Nel novembre 2012 la Procura ha notificato a Saipem informativa di garanzia per illecito amministrativo relativo al reato di corruzione internazionale ex D.Lgs. 231/2001, unitamente ad un'ulteriore richiesta di consegna di documentazione contrattuale per attività in Algeria. Successivamente la Procura ha emesso ulteriori richieste e decreti notificati a Saipem volti ad acquisire

documentazione in relazione a contratti di intermediazione e sub-contratti stipulati da Saipem in connessione con i progetti algerini. Anche ex dipendenti di Saipem risultavano indagati per il medesimo procedimento: in particolare, l'ex Amministratore Delegato, dimissionario nel dicembre 2012 a seguito degli sviluppi delle indagini, e l'ex Chief Operating Officer della Business Unit Engineering & Construction, il cui rapporto di lavoro con Saipem è cessato a inizio 2013. Nel febbraio 2013, presso le sedi di Eni in San Donato Milanese e Roma sono state effettuate attività di perquisizione e sequestro da parte della Guardia di Finanza, disposte dalla Procura di Milano e contestualmente è stata notificata ad Eni informativa di garanzia ex D.Lgs. 231/2001. Dagli atti si è appreso che la Procura aveva esteso le indagini anche nei confronti dell'ex Amministratore Delegato, di un dirigente e dell'ex CFO di Eni (che aveva precedentemente ricoperto il ruolo di CFO di Saipem anche nel periodo di riferimento della presunta corruzione oggetto di indagine da parte della Procura e prima di essere nominato CFO di Eni). Eni, pur ritenendosi estranea ai fatti oggetto di indagine, ha avviato una propria indagine interna, con l'assistenza di consulenti esterni, in aggiunta alle analisi e alle attività di verifica svolte dagli organi di vigilanza e controllo interni e da un gruppo di lavoro dedicato alla specifica vicenda. Nel corso del 2013, i consulenti esterni hanno effettuato:

- la verifica dei documenti sequestrati dalla Procura di Milano e l'analisi della documentazione in possesso delle unità approvigionamenti interne in relazione ai rapporti con i fornitori e non sono emerse prove dell'esistenza di contratti di intermediazione o di qualsivoglia altra natura tra Eni e le terze parti oggetto di indagine; i contratti di intermediazione precedentemente individuati sono stati stipulati da Saipem o sue controllate o società incorporate;
- la verifica interna volontaria inerente il Progetto MLE (unico progetto tra quelli sotto indagine in cui il committente è una società del Gruppo Eni) e non sono emerse evidenze della commissione di fatti illeciti da parte di personale di Eni nell'aggiudicazione a Saipem dei due maggiori contratti relativi a detto Progetto (EPC e Drilling).

Inoltre, nel corso del 2014 sono stati completati approfondimenti sul tema della direzione e coordinamento di Eni nei confronti di Saipem, sia per aspetti giuridici che amministrativo-contabili, con l'assistenza di professionisti esperti di dette materie e consulenti esterni, che hanno confermato l'autonomia operativa di Saipem rispetto alla controllante Eni nel periodo di riferimento. I risultati delle attività di indagine interna sono stati portati a conoscenza dell'Autorità giudiziaria, nello spirito di piena collaborazione con i magistrati inquirenti. Nel gennaio 2015 è stato emesso dalla Procura di Milano l'avviso di conclusione delle indagini preliminari nei confronti di Eni, Saipem e otto persone fisiche (tra cui l'ex CEO e l'ex CFO di Eni, il Chief Upstream Officer di Eni, all'epoca dei fatti oggetto di indagine responsabile di Eni E&P per il Nord Africa) per ipotesi di corruzione internazionale nei confronti di tutti gli indagati (incluse Eni e Saipem ai sensi del D.Lgs. 231/2001), aventi ad oggetto la stipula da parte di Saipem di contratti di intermediazione per attività Saipem in Algeria. Inoltre, ad alcune persone fisiche (tra cui l'ex CEO e l'ex CFO di Eni, il Chief Upstream Officer di Eni) è stato contestato anche il reato tributario di dichiarazione fraudolenta di Saipem, in relazione al trattamento contabile di tali contratti per gli anni di imposta 2009-2010. Eni ha richiesto ai propri consulenti esterni ulteriori

analisi ed approfondimenti che hanno confermato le conclusioni raggiunte in precedenza. Nel febbraio 2015 la Procura ha depositato la richiesta di rinvio a giudizio di tutti gli indagati per i reati indicati, mentre nell'ottobre 2015 il Tribunale di Milano ha emesso sentenza di non luogo a procedere nei confronti di Eni, dell'ex AD e del Chief Upstream Officer della Società per tutte le ipotesi di reato oggetto di contestazione. Nel febbraio 2016 la Corte di Cassazione, accogliendo il ricorso presentato dalla Procura di Milano avverso il provvedimento di non luogo a procedere, ha annullato la sentenza impugnata e ha disposto la trasmissione degli atti ad un nuovo Giudice presso il Tribunale di Milano. All'esito della nuova udienza preliminare, nel luglio 2016 il Giudice ha disposto il rinvio a giudizio per tutti gli imputati, inclusa Eni. All'udienza del 26 febbraio 2018 il Pubblico Ministero, nel concludere la propria requisitoria, ha chiesto - tra l'altro - la condanna di Eni al pagamento di una sanzione pecuniaria. Seguirà la discussione delle difese delle persone fisiche e delle persone giuridiche coinvolte. Allo stato è pertanto in corso il giudizio di primo grado.

A seguito degli sviluppi delle indagini in Italia già alla fine del 2012, Eni ha preso contatto con le competenti Autorità americane (SEC e DoJ) per avviare un'informativa volontaria sul tema. Facendo seguito a tale comunicazione informale, la SEC e il DoJ hanno avviato indagini, nel corso delle quali è stata prodotta (ed è in corso di ulteriore produzione) numerosa documentazione da parte di Eni, inclusi gli esiti delle verifiche interne sopra indicate, in risposta a richieste sia formali che informali.

- (iii) **OPL 245 Nigeria.** È pendente presso il Tribunale di Milano un procedimento penale avente ad oggetto un'ipotesi di corruzione internazionale per l'acquisizione nel 2011 del blocco esplorativo OPL 245 in Nigeria. Nel luglio 2014 la Procura ha notificato ad Eni SpA un'informazione di garanzia ai sensi del D.Lgs. 231/2001 e una richiesta di consegna ex art. 248 c.p.p. Il procedimento risulta avviato a seguito di un esposto presentato dalla ONG ReCommon e verte su presunte condotte corruttive che, secondo la Procura, si sarebbero verificate "in correlazione con la stipula del Resolution Agreement 29 aprile 2011 relativo alla cd. "Oil Prospecting Licence" del giacimento offshore individuato nel Blocco 245 in Nigeria". Eni ha assicurato la massima cooperazione con la magistratura, ha provveduto tempestivamente a consegnare la documentazione richiesta e ha preso contatto con le competenti Autorità americane (SEC e DoJ) per avviare un'informativa volontaria sul tema. Nel luglio 2014, il Collegio Sindacale e l'Organismo di Vigilanza hanno deliberato il conferimento di un incarico congiunto a uno studio legale statunitense indipendente, esperto in ambito anti-corruzione affinché, previa informativa all'Autorità giudiziaria, fosse espletata una verifica indipendente di natura forense sulla vicenda. I legali statunitensi hanno in sintesi concluso che non sono emerse evidenze di condotte illecite da parte di Eni in relazione alla transazione con il governo nigeriano del 2011 per l'acquisizione della licenza OPL 245 in Nigeria. Gli esiti di tale verifica sono stati messi a disposizione dell'Autorità giudiziaria.

Nel settembre 2014 la Procura di Milano ha notificato a Eni un "restraint order" di un giudice inglese che, a seguito di rogatoria richiesta da parte della Procura di Milano, ha disposto il sequestro di un conto bancario di terzi aperto presso una banca londinese. Poiché l'atto era stato notificato anche ad alcune persone fisiche, tra cui il CEO di Eni e il Chief Development, Operation & Technology Officer di Eni e l'ex CEO di Eni, si era desunto che gli stessi fossero stati iscritti nel registro

degli indagati presso la Procura di Milano. All'udienza del settembre 2014 presso la Corte di Londra, Eni e le due persone fisiche coinvolte hanno evidenziato la propria estraneità rispetto al conto corrente sequestrato. In esito all'udienza il sequestro è stato confermato.

Nel dicembre 2016 è stato notificato a Eni l'avviso di conclusione delle indagini preliminari con la richiesta di rinvio a giudizio formulata dalla Procura di Milano nei confronti, tra gli altri, degli attuali CEO, Chief Development, Operation & Technology Officer e Direttore International Negotiations di Eni e dell'ex CEO di Eni, oltre che di Eni ai sensi del D.Lgs. 231/2001.

A seguito della notifica dell'avviso di conclusione delle indagini preliminari è stato richiesto ai legali statunitensi indipendenti di accertare se i nuovi documenti resi disponibili dalla Procura di Milano potessero modificare le conclusioni delle verifiche condotte in precedenza. Agli stessi legali sono stati altresì resi disponibili i documenti depositati nel procedimento nigeriano più oltre descritto. I legali statunitensi hanno confermato le conclusioni delle precedenti verifiche.

Nel dicembre 2017 il GIP ha disposto il rinvio a giudizio di tutte le parti innanzi al Tribunale di Milano. Nel corso della prima udienza dibattimentale hanno chiesto di costituirsi parte civile la Repubblica Federale della Nigeria, nonché alcune ONG, che erano già state estromesse dal Giudice dell'Udienza Preliminare. Il processo è stato rinviato all'udienza del 14 maggio 2018 innanzi ad altra Sezione del Tribunale di Milano, designata per la trattazione del procedimento. Sulle richieste di costituzione di parte civile si deciderà in quella sede.

Nel gennaio 2017 la controllata Eni Nigerian Agip Exploration Ltd ("NAE") ha ricevuto copia di un provvedimento della Federal High Court di Abuja con il quale viene disposto su richiesta della Economic and Financial Crime Commission ("EFCC") un sequestro temporaneo ("Order") della licenza OPL 245, in pendenza del procedimento per asseriti reati di corruzione e riciclaggio di denaro in corso in Nigeria. NAE, unitamente al suo partner, ha tempestivamente depositato presso la stessa Corte istanza di revoca del provvedimento di sequestro. Nel marzo 2017 la Corte nigeriana ha revocato il provvedimento di sequestro. Successivamente Eni è venuta a conoscenza dell'avvenuto deposito delle contestazioni formulate da parte della EFCC e ne ha messo una copia a disposizione dei legali statunitensi incaricati della verifica indipendente di cui sopra. Questi ultimi hanno in sintesi concluso che le ulteriori verifiche da loro effettuate confermano le conclusioni delle precedenti, in base alle quali non è emersa alcuna evidenza di condotta illecita da parte di Eni in relazione all'acquisizione della licenza OPL 245 dal Governo Nigeriano.

- (iv) **Indagine Congo.** Nel marzo 2017 la Guardia di Finanza ha notificato a Eni una richiesta di consegna di documenti ex art. 248 c.p.p. da cui si rileva che è stato aperto presso la Procura di Milano un fascicolo nei confronti di ignoti. La richiesta è relativa, in particolare, agli accordi sottoscritti da Eni Congo negli anni 2013/2014/2015 con il Ministero degli Idrocarburi, volti ad attività di esplorazione, sviluppo e produzione su alcuni permessi e alle modalità con cui furono individuate le imprese con cui Eni è entrata in partnership. Nel luglio 2017 la Guardia di Finanza ha notificato a Eni una nuova richiesta di documentazione ex art. 248 c.p.p. e un'informazione di garanzia ai sensi del D.Lgs. 231/2001 con riferimento al reato di corruzione internazionale. La richiesta fa espressamente seguito alla precedente richiesta di consegna di

documenti del marzo 2017 e ha ad oggetto la verifica dei rapporti tra Eni e le sue controllate dal 2012 ad oggi con alcune società terze. Eni ha consegnato tutta la documentazione oggetto della richiesta notificata e ha preso contatto con le competenti Autorità americane (SEC e DoJ) per avviare un'informativa volontaria sul tema. Nel gennaio 2018 la Procura ha richiesto la proroga del termine delle indagini preliminari per ulteriori sei mesi a far data dal 31 gennaio sino al 30 luglio 2018. Nell'aprile 2018 la Procura della Repubblica di Milano ha notificato ad Eni un'ulteriore richiesta di documentazione ed al Chief Development, Operation & Technology Officer un decreto di perquisizione dal quale lo stesso, insieme ad un altro dipendente Eni, risulta fra gli indagati.

4. Altri procedimenti in materia penale

- (i) **Eni SpA (R&M) – Procedimenti penali accise sui carburanti.** È pendente un procedimento penale innanzi alla Procura di Roma, avente ad oggetto la "presunta" evasione di accisa nell'ambito dell'attività di commercializzazione dei carburanti nel mercato della rete. In particolare, la contestazione riguarda la presunta immissione in consumo da parte di Eni di prodotti petroliferi in quantitativi superiori rispetto a quelli assoggettati ad accisa. Tale procedimento (n. 7320/2014 RGNR) costituisce la riunione di tre distinti filoni di indagine:
- (i) un primo procedimento, avviato dalla Procura di Frosinone nei confronti di una società terza (Turriziani Petroli) acquirente di carburanti da Eni. Nell'ambito di tale indagine, estesa poi ad Eni, sono stati acquisiti presso quest'ultima dati e informazioni riguardanti l'assolvimento delle accise in relazione ai quantitativi di carburante esitati dalle tre basi dapprima oggetto d'indagine (Gaeta, Napoli e Livorno). Eni ha fornito la massima collaborazione possibile, consegnando tutta la documentazione richiesta. La Guardia di Finanza di Frosinone, unitamente alla locale Agenzia delle Dogane in esito alle indagini espletate ha emesso nel novembre 2013 un Processo Verbale di Costatazione per il mancato pagamento dell'accisa negli anni 2007-2012 per un valore di €1,55 milioni e nel maggio 2014 l'Agenzia delle Dogane di Roma ha emesso il relativo avviso di pagamento, prontamente impugnato dalla Società innanzi alla Commissione Tributaria di I grado di Roma. Nel marzo 2018 è stato depositato il dispositivo della sentenza con la quale la Commissione ha accolto il ricorso presentato da Eni avverso la contestazione di omesso versamento di accise. La sentenza condanna altresì l'Agenzia delle Dogane alle spese di giudizio;
- (ii) un secondo procedimento derivante da un filone di indagine presso la Procura di Prato, riguardante il deposito di Calenzano per sottrazione di carburante attraverso una manipolazione degli erogatori, successivamente esteso anche alla Raffineria di Stagno (Livorno);
- (iii) un terzo procedimento, avviato dalla Procura di Roma, avente ad oggetto la presunta sottrazione di prodotto al pagamento delle accise in relazione alle eccedenze di prodotto allo scarico rispetto ai quantitativi indicati nei documenti fiscali di accompagnamento. Quest'ultimo procedimento rappresenta uno sviluppo di quello avviato dalla Procura di Frosinone e nel quale il primo procedimento è confluito, riguardante fatti sostanzialmente analoghi a quelli oggetto del procedimento di provenienza, con tuttavia alcune differenze sia in ordine alla natura dei reati contestati, sia in relazione alle condotte oggetto dell'accertamento. Anche

il procedimento pendente innanzi alla Procura di Prato era stato riunito nel marzo 2015 al procedimento di Roma. La Procura di Roma ha ipotizzato, infatti, la sussistenza di un'associazione a delinquere finalizzata alla sottrazione sistematica di prodotti petroliferi presso tutte le 22 basi di carico di Eni dislocate sul territorio nazionale.

Nel settembre 2014 è stato eseguito un ulteriore decreto di perquisizione e sequestro disposto dalla Procura di Roma nei confronti dell'allora ex Direttore Generale della "Divisione R&M". I presupposti del provvedimento sono analoghi a quelli del precedente, tuttavia l'accertamento in questione riguarda anche il periodo in cui al vertice della Divisione R&M vi era il precedente Direttore Generale. Nel marzo 2015 è stata eseguita una perquisizione su tutti i depositi del circuito Eni in Italia, disposta dalla Procura di Roma nell'ambito del medesimo procedimento, per verificare l'esistenza di comportamenti fraudolenti finalizzati a manomettere i sistemi di misurazione dei carburanti movimentati presso i predetti depositi e funzionali agli adempimenti fiscali in materia di accise. Nel settembre 2015 la Procura di Roma ha disposto un accertamento tecnico al fine di verificare la rispondenza dei software installati presso alcune testate metriche sequestrate in precedenza con quelli depositati dal fabbricante metrico terzo presso il Ministero dello Sviluppo Economico. Gli accertamenti tecnici si sono conclusi con la verifica della conformità dei software analizzati. In questa occasione si è appreso che il procedimento è stato esteso ad un cospicuo numero di dipendenti ed ex dipendenti della Società. Nel novembre 2017 è stato eseguito presso le raffinerie e i depositi di Eni in Italia un provvedimento di sequestro preventivo dei misuratori di prodotti petroliferi emesso dal Tribunale di Roma su richiesta della Procura. La Società, anche in considerazione delle conseguenze connesse al fermo totale delle attività di raffinazione e di rifornimento di carburanti, ha interloquuto con la Procura al fine di ridurre per quanto possibile al minimo l'impatto verso i clienti, le società e i servizi e dopo pochi giorni è stato revocato il sequestro preventivo, in ragione degli impegni assunti dalla Società, parte terza non indagata.

Eni continua a fornire la massima collaborazione all'Autorità Giudiziaria. Nel dicembre 2017 sono stati nominati nell'ambito del procedimento consulenti tecnici di rinomata professionalità e competenza, ai fini della verifica di integrità sui siti interessati dal sequestro e i cui esiti saranno oggetto di confronto con l'Autorità Giudiziaria. Le verifiche sono in corso.

Nel marzo 2018 è stato notificato dalla Procura di Roma l'avviso di conclusione delle indagini preliminari inerente il procedimento penale n. 7320/2014 relativo ai siti Calenzano, Livorno, Sannazaro, Pomezia, Napoli, Gaeta ed Ortona. All'esito delle indagini, per quanto di interesse di Eni, il procedimento coinvolge gli allora responsabili di deposito/direttori di raffinerie sopra indicati per i reati di sottrazione aggravata e continuata al pagamento delle accise, alterazione/rimozione di sigilli, uso/detenzione di misure/pesi con falsa impronta; inoltre, in capo ad alcuni addetti di deposito ed il loro responsabile è contestata un'ipotesi di frode processuale.

(ii) Procura della Repubblica di Milano – Proc. Pen. 12333/2017.

In data 6 febbraio 2018 è stato notificato un decreto di perquisizione e sequestro con riferimento alle ipotesi di reato associativo finalizzato alla calunnia ed alle false informazioni rese al Pubbli-

co Ministero. Dal provvedimento risulta indagato, tra gli altri, l'ex Chief Legal and Regulatory Affairs di Eni, attualmente Chief Gas & LNG Marketing and Power Officer della Società. Secondo quanto riportato nel decreto, l'associazione sarebbe finalizzata ad intralciare l'attività giudiziaria nei procedimenti penali di Milano che vedono coinvolta, tra gli altri, Eni ed alcuni dei suoi amministratori e dirigenti.

Inoltre, Eni non risulta essere oggetto d'indagine.

5. Contenziosi fiscali

Contenziosi fiscali chiusi

Italia

Eni SpA

- (i) **Contestazione per omesso pagamento ICI/IMU relativamente ad alcune piattaforme petrolifere localizzate nelle acque territoriali.** Sono pendenti alcuni procedimenti tributari aventi ad oggetto la contestazione da parte di amministrazioni comunali dell'omesso pagamento dell'imposta comunale sugli immobili relativa a piattaforme offshore per l'estrazione di idrocarburi installate nelle acque territoriali prospicienti il territorio di tali comuni. Il lungo contenzioso di questa materia si è concluso dal punto di vista del diritto con la sentenza della Corte di Cassazione del 2016 relativa al contenzioso tributario con il Comune di Pineto, ribadita di lì a poco in un analogo contenzioso con un altro operatore petrolifero, che ha stabilito l'assoggettabilità all'imposta delle piattaforme petrolifere installate nelle acque territoriali, nonché la determinazione della base imponibile sulla base dei valori contabili e non di quelli di sostituzione e la non applicabilità di sanzioni. Con gli enti territoriali che hanno concordato sulla determinazione di una base imponibile equa e che hanno rinunciato a ogni pretesa di sanzioni, così come stabilito dalla Cassazione nel contenzioso con il Comune di Pineto, sono stati chiusi i contenziosi ed altri sono in via di definizione. Sulla base dell'aspettativa del management di concludere positivamente le conciliazioni, in bilancio è stato stanziato un fondo imposte.
- (ii) **Accise.** È stata definita una transazione con l'Agenzia delle Dogane che chiude in maniera definitiva il contenzioso relativo all'asserita sottrazione al pagamento di accise (nel periodo 2003-2008) su 650 milioni smc. La pretesa iniziale dell'Agenzia era di €114 milioni di omesse imposte, alle quali si aggiungevano interessi per €20 milioni e sanzioni per €34 milioni. Pur riconoscendo che tale minor volume dichiarato è attribuibile alla differenza di potere calorico tra le quantità di gas naturale prodotte/acquistate e quelle vendute, confermata in sede tecnico-scientifica, l'Agenzia ha mantenuto la contestazione poiché tale fenomeno non ha ancora trovato espressa regolamentazione normativa o indicazioni di prassi. Tale posizione è stata da ultimo ribadita dalla Commissione Tributaria Provinciale di Milano alla quale Eni aveva fatto ricorso, che però a conferma della fondatezza delle argomentazioni Eni oltre a riconoscere prescritte le annualità 2003 e 2004, ha disapplicato interamente le sanzioni, riducendo la pretesa impositiva a 78 milioni di euro (rispetto ai 168 contestati dall'Agenzia). Eni e l'Agenzia hanno concordato per una somma prossima a quella indicata dalla Commissione Tributaria.

Estero

- (iii) **Angola.** È stato definito tra le società petrolifere internazionali operanti in Angola, tra le quali Eni, e le Autorità tributarie del Paese

un accordo transattivo globale che pone fine a una serie di dispute protrattesi per circa 15 anni in materia di deducibilità di alcuni costi sostenuti dai contrattisti nello svolgimento delle attività petrolifere in regime di PSA, nonché di timing di deducibilità degli investimenti in progress. Tale accordo prevede il riconoscimento alle Autorità angolane di parte dei maggiori imponibili contestati sotto forma di petroleum income taxes. Per quanto riguarda Eni, i fondi esistenti nell'opening balance sono risultati capienti per sostenere gli oneri di competenza della suddetta transazione globale.

6. Contenziosi legali chiusi

- (i) **Eni SpA – Sito di Praia a Mare.** Si tratta del procedimento penale che era stato aperto presso la Procura di Paola avente ad oggetto presunte malattie professionali per tumori sviluppati da dipendenti dell'ex stabilimento della Marlane SpA (società già di proprietà della Lanerossi SpA). Nel procedimento si sono costituite 189 parti civili, mentre sono state individuate altre 107 persone offese dal reato. Ad esito dell'udienza preliminare il Giudice ha disposto il rinvio a giudizio di tutti gli imputati per omicidio colposo plurimo, lesioni colpose, disastro ambientale e omissione dolosa di cautele antinfortunistiche. Marzotto SpA, a seguito di accordo transattivo con Eni, ha sottoscritto singoli atti di transazione con tutte le parti civili ad eccezione degli Enti territoriali. Nel dicembre 2014 è stata emessa sentenza di assoluzione per tutti gli imputati perché il fatto non sussiste. La Procura e le parti civili hanno proposto appello. Nel settembre 2017 la Corte d'Appello ha confermato la sentenza di assoluzione di primo grado.
- (ii) **Syndial SpA – Sequestro di aree site nei Comuni di Cassano allo Jonio e Cerchiara di Calabria.** Alcune aree site nei Comuni di Cassano allo Jonio e Cerchiara di Calabria sono state oggetto di sequestro preventivo a causa di un'indagine relativa alla impropria gestione dei rifiuti industriali della lavorazione dello zinco provenienti dallo stabilimento ex Pertusola Sud rilevata dalla Syndial. I fatti sono gli stessi di un procedimento penale per omessa bonifica chiuso nel 2008 senza conseguenze per la Società e i dipendenti. Syndial ha eseguito le operazioni di rimozione rifiuti dalle discariche in oggetto e ha definito con i Comuni interessati delle transazioni per il riconoscimento dei danni cagionati dalle discariche abusive realizzate, chiudendo definitivamente ogni pendenza di natura risarcitoria nei confronti degli stessi. Le attività di bonifica sono state completate e il procedimento è stato archiviato nel maggio 2017.
- (iii) **Iraq – Kazakhstan.** La Procura di Milano aveva avviato indagini in merito a ipotesi di corruzione internazionale in relazione alle attività Eni in Kazakhstan riguardanti l'impianto di Karachaganak e il progetto Kashagan con riferimento alla gestione delle gare di appalto da parte dell'operatore Agip KCO. Nell'ambito di tale procedimento risultavano indagati Eni, ai sensi del D.Lgs. 8 giugno 2001, n. 231, alcuni dirigenti ed un ex dirigente della Società. Tale procedimento è stato successivamente riunito con altro (cd. Iraq) riguardante un parallelo filone di indagini riferite specificamente ad attività condotte dal Gruppo Eni in Iraq. Infatti nel giugno 2011 si sono svolte perquisizioni disposte dalla Procura di Milano presso gli uffici di Eni Zubair SpA e presso gli uffici di Saipem SpA di Fano, con riferimento agli uffici di alcuni dipendenti del Gruppo e di società terze, in relazione a ipotesi di reato realizzate "al fine di influire illecitamente nell'aggiudicazione di gare all'estero" – in

particolare, per attività in Iraq – "in cui sono coinvolte, come stazione appaltante, società del Gruppo Eni". I reati contestati sono associazione a delinquere e corruzione per attività di Eni Zubair in Iraq e di Saipem nel progetto "Jurassic" in Kuwait. Alla luce delle contestazioni descritte nell'atto, Eni Zubair, Eni e Saipem appaiono parti lese dai comportamenti contestati ai propri dipendenti, qualificati come "dirigenti infedeli del Gruppo Eni". Contestualmente al decreto di sequestro è stata notificata a Eni e a Saipem informativa di garanzia ai sensi del D.Lgs. n. 231/2001. Dalle successive notifiche degli atti di proroga indagini sono risultati altresì indagati un ulteriore dipendente della Società e altri fornitori. Nell'aprile 2012 la Procura di Milano ha emesso richiesta di applicare a Eni la misura dell'interdizione per un anno e sei mesi dall'esercizio delle attività previste nel production sharing agreement. Il Giudice ha rigettato, ritenendola infondata, la richiesta di misura cautelare avanzata dalla Procura e ha respinto l'appello di quest'ultima, per la mancanza di indizi sufficientemente gravi a carico di Eni, ritenendo altresì più che ragionevole la tesi difensiva circa il fatto che Eni abbia subito ingenti danni in conseguenza delle cattive performance di alcuni fornitori coinvolti nel progetto Kashagan. Inoltre, il Tribunale ha rilevato la mancanza delle esigenze cautelari in conseguenza del riassetto delle attività in Kazakhstan, dando atto altresì delle numerose iniziative di verifica e controllo interno tempestivamente adottate da Eni. Anche sulla base di tale provvedimento, nel marzo 2014 la difesa di Eni ha presentato istanza di archiviazione. La Procura ha presentato richiesta di archiviazione per le persone fisiche, accolta dal Giudice nel gennaio 2017 e nel marzo 2017 il procedimento è stato archiviato anche per la persona giuridica Eni.

(iv) **Blocco Marine XII (Congo).** Nel luglio 2015 Eni ha ricevuto una richiesta di produzione documentale emessa dal Department of Justice ("DoJ") degli USA in relazione agli asset "Marine XII" in Congo e ai rapporti intrattenuti con alcune persone fisiche e società. Dai primi contatti informali intercorsi tra i legali americani incaricati da Eni e il DoJ, è emerso che l'atto si inseriva in un contesto di indagine più ampio, nei confronti di parti terze. Eni ha completato la trasmissione della documentazione richiesta dal DoJ.

Attività in concessione

Eni opera in regime di concessione prevalentemente nel settore Exploration & Production e nella linea di business Refining & Marketing. Nel settore Exploration & Production le clausole contrattuali che regolano le concessioni minerarie, le licenze e i permessi esplorativi disciplinano l'accesso di Eni alle riserve di idrocarburi e differiscono da Paese a Paese. Le concessioni minerarie, le licenze e i permessi sono assegnati dal titolare del diritto di proprietà, generalmente Enti pubblici, compagnie petrolifere di Stato e, in alcuni contesti giuridici, anche privati. In forza dell'assegnazione della concessione mineraria, Eni sostiene i rischi e i costi connessi all'attività di esplorazione, sviluppo e i costi operativi e ha diritto alle produzioni realizzate. A fronte delle concessioni minerarie ricevute, Eni corrisponde delle royalties e, in funzione della legislazione fiscale vigente nel Paese, è tenuta al pagamento delle imposte sul reddito derivante dallo sfruttamento della concessione. Nei Production Sharing Agreement e nei contratti di service il diritto sulle produzioni realizzate è determinato dagli accordi contrattuali con le compagnie petrolifere di Stato concessionarie, che stabiliscono le modalità di rimborso sotto forma di diritto sulle produzioni, dei costi sostenuti per le attività

di esplorazione, sviluppo e dei costi operativi (cost oil) e la quota di spettanza a titolo di remunerazione (profit oil). Nella linea di business Refining & Marketing alcune stazioni di servizio e altri beni accessori al servizio di vendita insistono su aree autostradali concesse a seguito di una gara pubblica in sub-concessione dalle società concessionarie autostradali per l'erogazione del servizio di distribuzione di prodotti petroliferi e lo svolgimento delle attività accessorie. A fronte dell'affidamento dei servizi sopra indicati, Eni corrisponde alle società autostradali royalties fisse e variabili calcolate in funzione dei quantitativi venduti. Al termine delle concessioni è generalmente prevista la devoluzione gratuita dei beni immobili non rimovibili.

Regolamentazione in materia ambientale

I rischi connessi all'impatto delle attività Eni sull'ambiente, sulla salute e sulla sicurezza sono descritti nei Fattori di rischio e di incertezza - Rischio operation e connessi rischi in materia di HS&E della Relazione sulla gestione. In futuro, Eni sosterrà costi di ammontare significativo per adempiere gli obblighi previsti dalle norme in materia di salute, sicurezza e ambiente, nonché per il ripristino ambientale, la bonifica e messa in sicurezza di aree in precedenza adibite a produzioni industriali e siti dismessi. In particolare, per quanto riguarda il rischio ambientale, Eni attualmente non ritiene che vi saranno effetti negativi sul bilancio consolidato in aggiunta ai fondi stanziati e tenuto conto degli interventi già effettuati e delle polizze assicurative stipulate. Tuttavia non può essere escluso con certezza il rischio che Eni possa incorrere in ulteriori costi o responsabilità anche di proporzioni rilevanti perché, allo stato attuale delle conoscenze, è impossibile prevedere gli effetti dei futuri sviluppi tenuto conto, tra l'altro, dei seguenti aspetti: (i) la possibilità che emergano nuove contaminazioni; (ii) i risultati delle caratterizzazioni in corso e da eseguire e gli altri possibili effetti derivanti dall'applicazione del De-

creto Legislativo n. 152/2006; (iii) gli eventuali effetti di nuove leggi e regolamenti per la tutela dell'ambiente (es. Legge 68/2015 sugli Ecoreati e Direttiva UE 2015/2193 sugli impianti di combustione medi); (iv) gli effetti di eventuali innovazioni tecnologiche per il risanamento ambientale; (v) la possibilità di controversie e la difficoltà di determinare le eventuali conseguenze, anche in relazione alla responsabilità di altri soggetti e ai possibili indennizzi.

Emission trading

A partire dal 2013 in Europa ha preso il via la terza fase del sistema di scambio di quote (EU-ETS), durante la quale lo strumento principale di assegnazione dei permessi di emissione alle installazioni è rappresentato dalla vendita all'asta, in luogo dell'assegnazione gratuita basata sulle emissioni storiche. Per il periodo 2013-2020 l'assegnazione gratuita dei permessi avviene utilizzando parametri di riferimento europei specifici per ogni settore industriale (cd. benchmark), ad eccezione del settore termoelettrico, per il quale non sono più previste assegnazioni gratuite. Tale contesto regolatorio determina per gli impianti Eni soggetti ad emission trading l'assegnazione di un quantitativo di permessi di emissione generalmente inferiore rispetto alle emissioni registrate nell'anno di riferimento, con la necessità di acquistare le quote necessarie ai fini di compliance tramite l'approvvigionamento sul mercato delle emissioni. Nell'esercizio 2017 le emissioni di anidride carbonica delle installazioni Eni sono risultate, complessivamente, superiori rispetto ai permessi assegnati. A fronte di 19,47 milioni di tonnellate di anidride carbonica emessa in atmosfera sono stati assegnati 8,53 milioni di tonnellate di permessi di emissione, facendo registrare un deficit di 10,94 milioni di tonnellate. L'intero deficit è stato compensato tramite l'approvvigionamento dei permessi mancanti sul mercato delle emissioni.

39 | Ricavi

RICAVI DELLA GESTIONE CARATTERISTICA

(€ milioni)	2017	2016	2015
Ricavi delle vendite e delle prestazioni	66.920	55.764	72.290
Variazione dei lavori in corso di ordinazione	(1)	(2)	(4)
	66.919	55.762	72.286

I ricavi delle vendite e delle prestazioni sono indicati al netto delle seguenti voci:

(€ milioni)	2017	2016	2015
Accise	11.378	11.913	11.889
Prestazioni fatturate a partner per attività in joint venture	4.702	4.441	5.609
Vendite a gestori di impianti stradali per consegne fatturate a titolari di carte di credito	1.675	1.553	1.643
Vendite in conto permuta di prodotti petroliferi, escluse le accise	994	878	1.154
	18.749	18.785	20.295

I ricavi netti della gestione caratteristica sono analizzati per settore di attività e per area geografica di destinazione alla nota n. 46 – Informazioni per settore di attività e per area geografica.

I ricavi netti della gestione caratteristica verso parti correlate sono indicati alla nota n. 47 – Rapporti con parti correlate.

Altri ricavi e proventi

(€ milioni)	2017	2016	2015
Plusvalenze da vendite di attività materiali, immateriali e rami d'azienda	3.288	14	459
Proventi per variazione prezzi di vendita su operazioni overlifting e underlifting	166	238	253
Locazioni e affitti di azienda	84	81	85
Penalità contrattuali e altri proventi relativi a rapporti commerciali	42	72	36
Indennizzi	9	122	36
Altri proventi ^(*)	469	404	383
	4.058	931	1.252

(*) Di importo unitario inferiore a €50 milioni.

Le plusvalenze da vendita di attività materiali, immateriali e rami d'azienda di €3.288 milioni riguardano per €1.985 milioni la cessione dell'interest del 25% dell'Area 4 in fase di sviluppo nell'offshore del Mozambico e per €1.281 milioni la cessione del 40% dell'asset Zohr in Egitto. Gli indennizzi 2016 di €122 milioni riguardano il

parziale risarcimento del danno patrimoniale registrato a seguito dell'incidente occorso all'impianto di conversione EST presso la raffineria di Sannazzaro.

Gli altri ricavi e proventi verso parti correlate sono indicati alla nota n. 47 – Rapporti con parti correlate.

40 | Costi

ACQUISTI, PRESTAZIONI DI SERVIZI E COSTI DIVERSI

(€ milioni)	2017	2016	2015
Costi per materie prime, sussidiarie, di consumo e merci	35.907	27.783	39.812
Costi per servizi	12.228	12.727	13.197
Costi per godimento di beni di terzi	1.684	1.672	2.205
Accantonamenti netti ai fondi per rischi e oneri	886	505	644
Oneri per variazione prezzi di vendita su operazioni overlifting e underlifting	145	240	278
Altri oneri	1.844	1.512	1.135
	52.694	44.439	57.271
a dedurre:			
- incrementi per lavori interni - attività materiali	(224)	(297)	(323)
- incrementi per lavori interni - attività immateriali	(9)	(18)	(100)
	52.461	44.124	56.848

Gli acquisti, prestazioni di servizi e costi diversi comprendono costi geologici e geofisici dell'attività esplorativa del settore Exploration & Production che ammontano a €273 milioni (€204 milioni e €254 milioni rispettivamente nel 2016 e nel 2015) e canoni per contratti di leasing operativo per €1.022 milioni (€566 milioni e €635 milioni rispettivamente nel 2016 e nel 2015). I costi di ricerca e sviluppo privi dei requisiti per la rilevazione nell'attivo patrimoniale ammontano a €185 milioni (€161 milioni e €176 milioni rispettivamente nel 2016 e nel 2015).

I costi per godimento di beni di terzi comprendono royalties su prodotti

petroliferi per €674 milioni (€572 milioni e €865 milioni e rispettivamente nel 2016 e nel 2015).

Gli altri oneri di €1.844 milioni (€1.512 milioni e €1.135 milioni e rispettivamente nel 2016 e nel 2015) comprendono l'accantonamento al fondo svalutazione crediti commerciali da parte del settore Gas & Power per €446 milioni (€399 milioni e €549 milioni rispettivamente nel 2016 e nel 2015), prevalentemente relativo al business retail.

I pagamenti minimi futuri dovuti per contratti di leasing operativo non annullabili si analizzano come segue:

(€ milioni)	2017	2016	2015
Pagabili entro:			
1 anno	883	593	495
da 2 a 5 anni	1.710	1.040	1.061
oltre 5 anni	1.939	785	809
	4.532	2.418	2.365

I contratti di leasing operativo riguardano principalmente asset per attività di perforazione e produzione, time charter e noli di navi a lungo termine, terreni, stazioni di servizio e immobili per ufficio. Questi contratti possono prevedere opzioni di rinnovo. Non ci sono significative restrizioni imposte ad Eni dagli accordi di leasing operativo con riferimento alla distribuzione di dividendi, alla disponibilità degli asset o alla capacità di indebitarsi. L'incremento di €2.114 milioni rispetto al 2016 dei pagamenti minimi futuri dovuti per contratti di leasing operativo non annullabili è dovuto per €2.280 milioni agli impegni assunti dal settore Exploration & Production a fronte di contratti di leasing di navi FPSO a seguito dell'avvio nel 2017 dei progetti di sviluppo in Angola e in Ghana.

Gli accantonamenti ai fondi per rischi e oneri al netto degli utilizzi per esuberanza di €886 milioni (€505 milioni e €644 milioni rispettivamente nel 2016 e nel 2015) riguardano l'accantonamento netto al fondo rischi per contenziosi di €375 milioni (accantonamenti netti di €55 milioni e di €179 milioni rispettivamente nel 2016 e nel 2015) e l'accantonamento netto al fondo rischi ambientali di €200 milioni (accantonamenti netti di €198 milioni e €232 milioni rispettivamente nel 2016 e nel 2015). Maggiori informazioni sono riportate alla nota n. 30 – Fondi per rischi e oneri. Gli accantonamenti ai fondi per rischi e oneri al netto degli utilizzi per esuberanza sono analizzati per settore di attività alla nota n. 46 – Informazioni per settore di attività e per area geografica.

COSTO LAVORO

(€ milioni)	2017	2016	2015
Salari e stipendi	2.447	2.491	2.648
Oneri sociali	441	445	453
Oneri per programmi a benefici ai dipendenti	113	81	85
Altri costi	162	202	182
	3.163	3.219	3.368
a dedurre:			
- incrementi per lavori interni - attività materiali	(202)	(215)	(203)
- incrementi per lavori interni - attività immateriali	(10)	(10)	(46)
	2.951	2.994	3.119

Gli altri costi di €162 milioni (€202 milioni e €182 milioni rispettivamente nel 2016 e nel 2015) comprendono oneri per esodi agevolati per €18 milioni (€47 milioni e €31 milioni rispettivamente nel 2016 e nel 2015) e oneri per programmi a contributi definiti per €90 milioni (€83 milioni e

€86 milioni rispettivamente nel 2016 e nel 2015).

Gli oneri per programmi a benefici ai dipendenti sono analizzati alla nota n. 31 – Fondi per benefici ai dipendenti.

Numero medio dei dipendenti

Il numero medio dei dipendenti delle imprese incluse nell'area di consolidamento ripartito per categoria è il seguente:

(numero)	2017		2016		2015	
	Controllate	Joint operations	Controllate	Joint operations	Controllate	Joint operations
Dirigenti	995	17	1.018	18	1.044	17
Quadri	9.089	98	9.160	109	9.091	108
Impiegati	16.721	371	17.180	384	17.685	379
Operai	5.659	285	5.703	294	5.895	303
	32.464	771	33.061	805	33.715	807

Il numero medio dei dipendenti è calcolato come semisomma dei dipendenti all'inizio e alla fine del periodo; l'anno 2015 non comprende i dipendenti delle discontinued operations (gruppo Saipem). Il numero medio dei dirigenti comprende i manager assunti e operanti all'estero la cui posizione organizzativa è assimilabile alla qualifica di dirigente.

Piani di incentivazione dei dirigenti con azioni Eni

L'Assemblea del 13 aprile 2017 ha approvato il Piano di Incentivazione di Lungo Termine 2017-2019, conferendo al Consiglio di Amministrazione ogni potere necessario per l'attuazione del Piano e autorizzando lo stesso a disporre fino a un massimo di 11 milioni di azioni proprie al servizio del Piano. Il Piano di Incentivazione di Lungo Termine 2017-2019 prevede tre attribuzioni di azioni ordinarie negli anni 2017, 2018 e 2019 ed è destinato all'Amministratore Delegato di Eni e ai dirigenti di Eni e delle sue società controllate rientranti nell'ambito delle "risorse manageriali critiche per il business", individuate tra coloro che occupano le posizioni più direttamente responsabili dei risultati aziendali o che sono di interesse strategico, compresi i dirigenti

con responsabilità strategiche. Il Piano prevede l'assegnazione di azioni Eni a titolo gratuito ai beneficiari al termine di un periodo di vesting triennale a condizione che gli stessi siano rimasti in servizio; coerentemente alla natura sostanziale di retribuzione, ai sensi delle disposizioni dei principi contabili internazionali, il costo del piano è determinato con riferimento al fair value degli strumenti attribuiti e alla previsione del numero di azioni che saranno effettivamente assegnate al termine del vesting period; il costo è rilevato pro-rata temporis lungo il vesting period.

Il numero di azioni che verrà assegnato a scadenza dipende: (i) per il 50%, dall'andamento del Total Shareholder Return (TSR) del titolo Eni, rapportato al TSR dell'indice FTSE Mib di Borsa Italiana, confrontato con quello registrato da un gruppo di competitors di Eni ("Peers Group")²⁶ rapportato anch'esso con il TSR delle rispettive borse valori di riferimento²⁷; e (ii) per il 50%, dalla variazione percentuale annuale del Net Present Value (NPV) delle riserve certe confrontata con l'analoga variazione di ciascuna società del Peer Group.

In base all'andamento dei parametri di performance sopra indicati, il numero di azioni che saranno offerte a titolo gratuito dopo tre anni dall'attribuzione potrà essere compreso tra lo 0% e il 180% del numero

[26] Il Peer Group è composto dalla seguenti società: Anadarko, Apache, BP, Chevron, ConocoPhillips, ExxonMobil, Marathon Oil, Royal Dutch Shell, Statoil e Total.

[27] La condizione di performance connessa con il TSR ai fini dei principi contabili internazionali rappresentata una cd. market condition.

delle azioni attribuite inizialmente; il 50% delle azioni che saranno effettivamente assegnate a ciascun beneficiario in servizio sarà sottoposta ad una clausola di lock-up che ne impedisce il trasferimento per un anno dalla data di assegnazione.

Alla data di attivazione del piano (cd. grant date) sono state attribuite n. 1.719.061 azioni; il fair value medio ponderato di tali azioni alla medesima data è pari a 7,99 euro per azione.

In particolare, la determinazione del valore di mercato è stata operata adottando appropriate tecniche di valutazione avuto riguardo ai differenti parametri di performance previsti dal piano (metodo stocastico per la componente del piano afferente al TSR e modello Black-Scholes per la componente afferente al NPV delle riserve) tenendo conto, essenzialmente, del valore del titolo Eni alla data di attribuzione (€13,81 per azione), ridotto dei dividendi attesi nel vesting period (5,79% del prezzo dell'azione determinato considerando i dividendi annunciati nei 12 mesi precedenti l'attribuzione), considerando la volatilità del titolo (25,12%),

le previsioni relative all'andamento dei parametri di performance, nonché il minor valore attribuibile alle azioni caratterizzate dal vincolo di cedibilità al termine del vesting period (cd. lock-up period).

Il costo relativo a Piano di Incentivazione di Lungo Termine 2017-2019, rilevato come componente del costo lavoro, ammonta a €0,4 milioni con contropartita alle riserve di patrimonio netto.

Compensi spettanti al key management personnel

I compensi spettanti ai soggetti che hanno il potere e la responsabilità della pianificazione, direzione e controllo della Società e quindi gli amministratori esecutivi e non, i dirigenti con responsabilità strategica (cd. key management personnel) in carica nel corso dell'esercizio ammontano (incluso i contributi e gli oneri accessori) a €43 milioni, €44 milioni e €42 milioni rispettivamente per il 2017, il 2016 e il 2015 e si analizzano come segue:

(€ milioni)	2017	2016	2015
Salari e stipendi	25	26	26
Benefici successivi al rapporto di lavoro	2	2	2
Altri benefici a lungo termine	9	12	12
Indennità per cessazione del rapporto di lavoro	7	4	2
	43	44	42

Compensi spettanti agli amministratori e ai sindaci

I compensi spettanti agli amministratori ammontano a €14,5 milioni, €7,1 milioni e €6,7 milioni rispettivamente per gli esercizi 2017, 2016 e 2015.

I compensi spettanti ai sindaci ammontano a €0,760 milioni, €0,738 milioni e €0,551 milioni, rispettivamente per gli esercizi 2017, 2016 e 2015.

I compensi comprendono gli emolumenti e ogni altra somma avente natura retributiva, previdenziale e assistenziale dovuti per lo svolgimento della funzione di amministratore o di sindaco in Eni SpA e in

altre imprese incluse nell'area di consolidamento, che abbiano costituito un costo per Eni, anche se non soggetti all'imposta sul reddito delle persone fisiche.

ALTRI PROVENTI (ONERI) OPERATIVI

Gli altri proventi (oneri) operativi relativi a strumenti finanziari derivati su commodity si analizzano come segue:

(€ milioni)	2017	2016	2015
Proventi (oneri) netti su strumenti finanziari derivati di copertura cash flow hedge	12	(1)	2
Proventi (oneri) netti su altri strumenti finanziari derivati	(44)	17	(487)
	(32)	16	(485)

I proventi (oneri) netti su strumenti finanziari derivati di copertura cash flow hedge riguardano la quota inefficace del fair value degli strumenti finanziari derivati su commodity posti in essere dal settore Gas & Power. I proventi (oneri) netti su altri strumenti finanziari derivati riguardano: (i) gli effetti da regolamento e valutazione a fair value degli strumenti finanziari derivati su merci privi dei requisiti formali per essere trattati in base all'hedge accounting secondo gli IFRS, in quanto stipulati su importi corrispondenti all'esposizione netta del rischio commodity, di trading sui prez-

zi delle commodity e per attività di trading proprietario per €44 milioni di oneri netti (proventi netti per €36 milioni e oneri netti per €471 milioni rispettivamente nel 2016 e nel 2015); (ii) la valutazione a fair value di derivati impliciti presenti nelle formule prezzo di contratti di fornitura di lungo termine di gas nel settore Exploration & Production per oneri netti di €19 milioni e di €16 milioni rispettivamente nel 2016 e nel 2015.

I costi verso parti correlate sono indicati alla nota n. 47 – Rapporti con parti correlate.

AMMORTAMENTI

(€ milioni)	2017	2016	2015
Ammortamenti:			
- attività materiali	7.199	7.308	8.646
- attività immateriali	286	253	303
	7.485	7.561	8.949
a dedurre:			
- incrementi per lavori interni - attività materiali	(2)	(2)	(9)
	7.483	7.559	8.940

Gli ammortamenti sono analizzati per settore di attività alla nota n. 46 – Informazioni per settore di attività e per area geografica.

SVALUTAZIONI (RIPRESE DI VALORE) NETTE

(€ milioni)	2017	2016	2015
Svalutazioni:			
- attività materiali	848	1.067	5.993
- attività immateriali	14		544
	862	1.067	6.537
a dedurre:			
- riprese di valore di attività materiali	(1.055)	(1.153)	(3)
- riprese di valore di attività immateriali	(32)	(389)	
	(225)	(475)	6.534

Le svalutazioni (riprese di valore) nette sono analizzate per settore di attività alla nota n. 46 - Informazioni per settore di attività e per area geografica.

RADIAZIONI

(€ milioni)	2017	2016	2015
Radiazioni:			
- attività materiali	239	289	678
- attività immateriali	24	61	10
	263	350	688

Le radiazioni sono analizzate per settore di attività alla nota n. 46 – Informazioni per settore di attività e per area geografica.

41 | Proventi (oneri) finanziari

(€ milioni)	2017	2016	2015
Proventi (oneri) finanziari			
Proventi finanziari	3.924	5.850	8.635
Oneri finanziari	(5.886)	(6.232)	(10.104)
Proventi (oneri) netti su attività finanziarie destinate al trading	(111)	(21)	3
	(2.073)	(403)	(1.466)
Strumenti finanziari derivati	837	(482)	160
	(1.236)	(885)	(1.306)

Il valore netto dei proventi e oneri finanziari si analizza come segue:

(€ milioni)	2017	2016	2015
Proventi (oneri) finanziari correlati all'indebitamento finanziario netto			
- Interessi e altri oneri su prestiti obbligazionari	(638)	(639)	(740)
- Proventi (oneri) netti su attività finanziarie destinate al trading	(111)	(21)	3
- Interessi e altri oneri verso banche e altri finanziatori	(113)	(118)	(98)
- Interessi e altri proventi su crediti finanziari e titoli non strumentali all'attività operativa	16	37	2
- Interessi attivi verso banche	12	15	19
	(834)	(726)	(814)
Differenze attive (passive) di cambio			
- Differenze attive di cambio	3.549	5.579	8.400
- Differenze passive di cambio	(4.454)	(4.903)	(8.754)
	(905)	676	(354)
Altri proventi (oneri) finanziari			
- Interessi e altri proventi su crediti finanziari e titoli strumentali all'attività operativa	128	143	120
- Oneri finanziari imputati all'attivo patrimoniale	73	106	166
- Oneri finanziari connessi al trascorrere del tempo ^(a)	(264)	(312)	(291)
- Altri proventi (oneri) finanziari	(271)	(290)	(293)
	(334)	(353)	(298)
	(2.073)	(403)	(1.466)

(a) La voce riguarda l'incremento dei fondi per rischi e oneri che sono indicati, ad un valore attualizzato, nelle passività non correnti del bilancio.

I proventi (oneri) su strumenti finanziari derivati si analizzano come segue:

(€ milioni)	2017	2016	2015
Strumenti finanziari derivati su valute	809	(494)	96
Strumenti finanziari derivati su tassi di interesse	28	(12)	31
Opzioni		24	33
	837	(482)	160

I proventi netti su strumenti finanziari derivati di €837 milioni (oneri netti per €482 milioni e proventi netti per €160 milioni rispettivamente nel 2016 e nel 2015) comprendono la valutazione al fair value degli strumenti finanziari derivati privi dei requisiti formali per essere trattati in base all'hedge accounting secondo gli IFRS in quanto stipulati su importi corrispondenti all'esposizione netta dei rischi su cambi e su tassi d'interesse e, pertanto, non sono riferibili a specifiche transazioni commerciali o finanziarie. Gli strumenti finanziari derivati su cambi comprendono la gestione del rischio di cambio economico implicito nelle formule prezzo delle commodity del settore Gas & Power. La stessa carenza di requisiti formali per considerare di copertura gli strumenti finanziari derivati comporta la rilevazione delle differenze attive nette di cambio in quanto gli ef-

fetti dell'adeguamento al cambio di fine esercizio delle attività e passività in moneta diversa da quella funzionale non vengono contabilmente compensate dalla variazione dei fair value degli strumenti finanziari derivati. I proventi netti su opzioni del 2016 di €24 milioni (proventi per €33 milioni nel 2015) riguardano: (i) il fair value dell'opzione implicita nel bond convertibile in azioni Snam SpA per €26 milioni di proventi (proventi per €33 milioni nel 2015) dovuto al rigiro per chiusura a conto economico del valore al 31 dicembre 2015 dell'opzione implicita sul prestito obbligazionario convertibile; (ii) il fair value dell'opzione implicita nel bond convertibile equity-linked non diluitivo per €2 milioni di oneri.

I proventi (oneri) finanziari verso parti correlate sono indicati alla nota n. 47 – Rapporti con parti correlate.

42 | Proventi (oneri) su partecipazioni

EFFETTO VALUTAZIONE CON IL METODO DEL PATRIMONIO NETTO

(€ milioni)	2017	2016	2015
Plusvalenza da valutazione con il metodo del patrimonio netto	124	77	150
Minusvalenza da valutazione con il metodo del patrimonio netto	(353)	(370)	(615)
Utilizzi (accantonamenti) netti del fondo copertura perdite per valutazione con il metodo del patrimonio netto	(38)	(33)	(6)
	(267)	(326)	(471)

L'analisi delle plusvalenze e minusvalenze delle partecipazioni valutate con il metodo del patrimonio netto è indicata alla nota n. 20 – Partecipazioni.

L'effetto valutazione con il metodo del patrimonio netto è analizzato per settore di attività alla nota n. 46 – Informazioni per settore di attività e per area geografica.

ALTRI PROVENTI (ONERI) SU PARTECIPAZIONI

(€ milioni)	2017	2016	2015
Dividendi	205	143	402
Plusvalenze (minusvalenze) nette da vendita	163	[14]	164
Altri proventi (oneri) netti	[33]	[183]	10
	335	[54]	576

I dividendi di €205 milioni si riferiscono alla Nigeria LNG Ltd per €167 milioni e alla Saudi European Petrochemical Co per €21 milioni.

I dividendi relativi al 2016 di €143 milioni si riferiscono alla Nigeria LNG Ltd per €76 milioni e alla Saudi European Petrochemical Co per €45 milioni.

I dividendi relativi al 2015 di €402 milioni si riferiscono alla Nigeria LNG Ltd per €222 milioni, alla Saudi European Petrochemical Co per €69 milioni, alla Snam SpA per €72 milioni e alla Galp Energia SGPS SA per €21 milioni.

Le plusvalenze nette da vendite di €163 milioni riguardano la cessione del 100% del capitale sociale di Eni Gas & Power NV e della sua controllata Eni Wind Belgium NV.

Le minusvalenze nette da vendite relative al 2016 di €14 milioni riguardano: (i) la minusvalenza di €32 milioni relativa alla cessione del 2,22% (intera quota posseduta) del capitale sociale di Snam SpA; (ii) la plusvalenza di €11 milioni relativa alla cessione del 100% del capitale sociale di Eni Hungaria Zrt e di Eni Slovenja Doo; (iii) la plusvalenza di €6 milioni relativa alla cessione del 30% del capitale sociale (intera quota posseduta) di Pokrovskoe Petroleum BV e del 60% del capitale sociale (intera quota posseduta) di Zagoryanska Petroleum BV.

Le plusvalenze nette da vendite relative al 2015 di €164 milioni riguardano: (i) la plusvalenza di €98 milioni relativa alla cessione dell'8% del capitale sociale di Galp Energia SGPS SA; (ii) la plusvalenza di €46 milioni relativa alla cessione del 6,03% del capitale sociale di Snam SpA; (iii) la plusvalenza di €32 milioni relativa alla cessione del 100% del capitale sociale di Eni Česká

Republika Sro; (iv) la plusvalenza di €31 milioni relativa alla cessione del 100% del capitale sociale di Eni Romania Srl; (v) la plusvalenza di €6 milioni relativa alla cessione del 32,445% (intera quota posseduta) della partecipazione in Česká Rafinérská AS (CRC); (vi) la plusvalenza di €1 milione relativa alla cessione del 100% del capitale sociale di Eni Slovensko Spol Sro; (vii) la minusvalenza di €47 milioni relativa alla cessione del 76% (intera quota posseduta) di Inversora de Gas Cuyana SA, del 6,84% (intera quota posseduta) di Distribuidora de Gas Cuyana SA, del 25% (intera quota posseduta) di Inversora de Gas del Centro SA e del 31,35% (intera quota posseduta) di Distribuidora de Gas del Centro SA.

Gli altri oneri netti di €33 milioni comprendono la svalutazione relativa alle partecipate Unión Fenosa Gas SA per €35 milioni.

Gli altri oneri netti relativi al 2016 di €183 milioni comprendono svalutazioni per €162 milioni relative alle partecipate Unión Fenosa Gas SA (€84 milioni), PetroSucre SA (€65 milioni) e Genomatica Inc (€13 milioni).

Gli altri proventi netti relativi al 2015 di €10 milioni comprendono: (i) il provento relativo all'adeguamento al prezzo di borsa alla data di riferimento della relazione finanziaria annuale di 77,7 milioni di azioni Snam SpA per €49 milioni per le quali era stata attivata la fair value option prevista dallo IAS 39; (ii) l'utilizzo per esuberanza del fondo copertura perdite di €10 milioni relativo alla società Caspian Pipeline Consortium R - Closed Joint Stock Company; (iii) la svalutazione di €49 milioni della partecipazione Unión Fenosa Gas SA.

43 | Imposte sul reddito

(€ milioni)	2017	2016	2015
Imposte correnti:			
- imprese italiane	712	195	155
- imprese estere operanti nel settore Exploration & Production	3.167	2.671	4.015
- imprese estere	142	133	218
	4.021	2.999	4.388
Imposte differite e anticipate nette:			
- imprese italiane	[464]	[243]	881
- imprese estere operanti nel settore Exploration & Production	[162]	[813]	[2.156]
- imprese estere	72	[7]	9
	[554]	[1.063]	[1.266]
	3.467	1.936	3.122

Le imposte correnti relative alle imprese italiane di €712 milioni riguardano l'Ires per €26 milioni, l'Irap per €20 milioni e imposte estere per €666 milioni.

La riconciliazione tra l'onere fiscale teorico determinato applicando l'aliquota fiscale Ires vigente in Italia del 24% (27,5% per gli anni 2016 e 2015) e l'onere fiscale effettivo è la seguente:

(€ milioni)	2017	2016	2015
Utile ante imposte	6.844	892	(4.277)
Aliquota fiscale teorica (Ires) [%]	24,0	27,5	27,5
Imposte teoriche	1.643	245	(1.176)
Variazioni in aumento (diminuzione):			
- effetto maggiore tassazione delle imprese estere	1.882	1.152	2.576
- effetto delle svalutazioni delle attività per imposte anticipate e rideterminazione aliquote fiscali	(96)	397	1.514
- effetto tassazione dividendi infragruppo	1	87	114
- effetto Irap delle società italiane	77	42	100
- effetto tassazione delle plusvalenze (minusvalenze) da cessione di partecipazioni	(177)	8	(39)
- effetto rideterminazione addizionale Ires prevista dalla Legge n. 7 del 6 febbraio 2009	61		
- effetti relativi alle discontinued operations			(288)
- altre motivazioni	76	5	321
	1.824	1.691	4.298
Imposte effettive	3.467	1.936	3.122

Nel 2017, la maggiore tassazione delle imprese estere di €1.882 milioni riguarda il settore Exploration & Production per €1.811 milioni.

Nel 2016, la maggiore tassazione delle imprese estere di €1.152 milioni riguarda il settore Exploration & Production per €1.211 milioni. L'effetto svalutazione delle attività per imposte anticipate e rideterminazione aliquote fiscali di €397 milioni è riferito alle società italiane e riguarda essenzialmente la svalutazione delle attività per imposte anticipate dovuta alla minore recuperabilità a causa del ridimensionamento dei redditi imponibili futuri.

Nel 2015, la maggiore tassazione delle imprese estere di €2.576 milioni riguarda il settore Exploration & Production per €2.410 milioni e comprende

l'effetto relativo alle svalutazioni di attività per imposte anticipate per effetto scenario di €1.058 milioni. L'effetto svalutazione delle attività per imposte anticipate e rideterminazione aliquote fiscali di €1.514 milioni è riferito alle società italiane e riguarda la svalutazione delle attività per imposte anticipate dovuta alla minore recuperabilità a causa del ridimensionamento dei redditi imponibili futuri e la riduzione dell'aliquota Ires dal 27,5% al 24% con decorrenza dal 1° gennaio 2017. L'effetto Irap delle società italiane di €100 milioni comprende €54 milioni di svalutazioni di attività per imposte anticipate connesse alla minore recuperabilità a causa del ridimensionamento dei redditi imponibili futuri.

44 | Utile per azione

L'utile per azione semplice è determinato dividendo l'utile dell'esercizio di competenza Eni per il numero medio ponderato delle azioni Eni SpA in circolazione nell'anno, escluse le azioni proprie.

Il numero medio ponderato delle azioni in circolazione è di 3.601.140.133 (stesso ammontare negli esercizi 2016 e 2015).

L'utile per azione diluito è determinato dividendo l'utile dell'esercizio di competenza Eni per il numero medio ponderato delle azioni Eni SpA in circolazione nell'anno, escluse le azioni proprie, incrementate del numero delle azioni che potenzialmente potrebbero essere emesse.

Al 31 dicembre 2017 le azioni che potenzialmente potrebbero essere messe in circolazione riguardano le azioni assegnate a fronte del piano ILT azionario. Il numero medio ponderato delle azioni in circolazione utilizzate ai fini del calcolo dell'utile per azione diluito è di 1.691.413 per l'esercizio 2017. Negli anni 2016 e 2015 non ci sono azioni di potenziale emissione con effetti diluitivi sui risultati.

La riconciliazione del numero medio ponderato delle azioni in circolazione utilizzato per la determinazione dell'utile per azione semplice e quello utilizzato per la determinazione dell'utile per azione diluito è di seguito indicata:

	2017	2016	2015
Numero medio ponderato di azioni in circolazione per l'utile semplice	3.601.140.133	3.601.140.133	3.601.140.133
Numero di azioni potenziali a fronte del piano ILT azionario	1.691.413		
Numero medio ponderato di azioni in circolazione per l'utile diluito	3.602.831.546	3.601.140.133	3.601.140.133
Utile netto di competenza Eni (milioni di €)	3.374	(1.464)	(8.778)
Utile (perdita) per azione semplice (ammontari in € per azione)	0,94	(0,41)	(2,44)
Utile (perdita) per azione diluito (ammontari in € per azione)	0,94	(0,41)	(2,44)
Utile netto di competenza Eni - continuing operations (milioni di €)	3.374	(1.051)	(7.952)
Utile (perdita) per azione semplice (ammontari in € per azione)	0,94	(0,29)	(2,21)
Utile (perdita) per azione diluito (ammontari in € per azione)	0,94	(0,29)	(2,21)
Utile netto di competenza Eni - discontinued operations (milioni di €)		(413)	(826)
Utile (perdita) per azione semplice (ammontari in € per azione)		(0,12)	(0,23)
Utile (perdita) per azione diluito (ammontari in € per azione)		(0,12)	(0,23)

45 | Esplorazione e valutazione di risorse oil&gas

I valori rilevati in bilancio in merito all'attività di esplorazione e valutazione di risorse minerarie, relative al settore Exploration & Production, sono di seguito indicati:

(€ milioni)	2017	2016	2015
Ricavi relativi all'attività di esplorazione e valutazione	9	4	68
Costi di esplorazione ed appraisal imputati a conto economico:			
- write-off di costi di esplorazione ed appraisal	252	170	617
- costi per prospezioni geologiche e geofisiche	273	204	254
Totale costi di esplorazione ed appraisal imputati a conto economico	525	374	871
Attività immateriali: diritti e potenziale esplorativo	995	1.092	735
Attività materiali: attività di esplorazione ed appraisal	1.860	2.818	2.637
Totale attività materiali e immateriali	2.855	3.910	3.372
Fondo abbandono e ripristino siti relativo all'attività di esplorazione e valutazione	81	118	131
Investimenti esplorativi (flusso di cassa da attività d'investimento)	442	417	566
Costi per prospezioni geologiche e geofisiche (flusso di cassa da attività operativa)	273	204	254
Totale effort esplorativo	715	621	820

46 | Informazioni per settore di attività e per area geografica

INFORMAZIONI PER SETTORE DI ATTIVITÀ

La segment information di Eni è determinata sulla base dei segmenti operativi i cui risultati sono rivisti periodicamente dal Chief Operating Decision Maker (il CEO) per la valutazione delle performance e le decisioni di allocazione delle risorse.

Le principali informazioni finanziarie dei segmenti operativi oggetto di reporting al CEO sono: i ricavi, l'utile operativo e le attività e passività direttamente attribuibili.

Al 31 dicembre 2017 Eni è organizzata nei seguenti segmenti operativi:

Exploration & Production: comprende le attività di ricerca, sviluppo e produzione di petrolio e gas naturale, inclusa la partecipazione a progetti di conversione del gas naturale in GNL.

Gas & Power: comprende le attività di approvvigionamento e vendita di gas naturale all'ingrosso e al dettaglio, acquisto e commercializzazione di GNL e acquisto, produzione e vendita di energia elettrica all'ingrosso e al dettaglio. Il settore Gas & Power comprende anche l'attività di acquisto e commercializzazione di greggi e prodotti petroliferi in

funzione delle esigenze dell'attività di raffinazione di Eni e l'attività di trading di commodity energetiche (petrolio, gas naturale, energia elettrica, certificati di emissione, ecc.) per finalità sia di copertura e stabilizzazione dei margini industriali e commerciali in un'ottica integrata sia di ottimizzazione.

Refining & Marketing e Chimica: comprende le attività di supply, lavorazione, distribuzione e marketing di carburanti e prodotti chimici.

Corporate e Altre attività: comprende le principali funzioni di supporto al business, in particolare le attività di holding, tesoreria accentrata, IT, risorse umane, servizi immobiliari, attività assicurative captive e l'attività di bonifica ambientale svolta dalla controllata Syndial. I risultati della Direzione Energy Solutions, impegnata nello sviluppo del business dell'energia da fonti rinnovabili, sono compresi nell'aggregato Corporate e Altre attività poiché tale segmento operativo non soddisfa la soglia di rilevanza quantitativa prevista dall'IFRS 8 per essere un autonomo reportable segment.

Le informazioni per settore di attività sono le seguenti:

(€ milioni)	Exploration & Production	Gas & Power	Refining & Marketing e Chimica	Ingegneria & Costruzioni	Corporate e Altre attività	Rettifiche per utili interni	Totale	Discontinued operations		Continuing operations
								Ingegneria & Costruzioni	Elisioni infragruppo	
2017										
Ricavi netti della gestione caratteristica ^(a)	19.525	50.623	22.107		1.462					
a dedurre: ricavi infrasettori	(12.394)	(10.777)	(2.336)		(1.291)					
Ricavi da terzi	7.131	39.846	19.771		171		66.919			66.919
Risultato operativo	7.651	75	981		(668)	(27)	8.012			8.012
Accantonamenti netti ai fondi per rischi e oneri	479	(20)	182		245		886			886
Ammortamenti	6.747	345	360		60	(29)	7.483			7.483
Svalutazioni (riprese di valore) nette	(158)	(146)	54		25		(225)			(225)
Radiazioni	260	2	1				263			263
Effetto valutazione con il metodo del patrimonio netto	(99)	(10)	(57)		(101)		(267)			(267)
Attività direttamente attribuibili ^(b)	66.661	11.058	11.599		1.108	(610)	89.816			
Attività non direttamente attribuibili							25.112			
Partecipazioni valutate con il metodo del patrimonio netto	1.234	509	321		1.447		3.511			
Passività direttamente attribuibili ^(c)	17.273	8.851	4.005		4.053	(306)	33.876			
Passività non direttamente attribuibili							32.973			
Investimenti in attività materiali e immateriali	7.739	142	729		87	(16)	8.681			
2016										
Ricavi netti della gestione caratteristica ^(a)	16.089	40.961	18.733		1.343					
a dedurre: ricavi infrasettori	(9.711)	(8.898)	(1.605)		(1.150)					
Ricavi da terzi	6.378	32.063	17.128		193		55.762			55.762
Risultato operativo	2.567	(391)	723		(681)	(61)	2.157			2.157
Accantonamenti netti ai fondi per rischi e oneri	123	50	171		438	(277)	505			505
Ammortamenti	6.772	354	389		72	(28)	7.559			7.559
Svalutazioni (riprese di valore) nette	(700)	81	104		40		(475)			(475)
Radiazioni	153	2	195				350			350
Effetto valutazione con il metodo del patrimonio netto	(198)	19	(3)		(144)		(326)			(326)
Attività direttamente attribuibili ^(b)	75.716	12.014	10.712		1.146	(520)	99.068			
Attività non direttamente attribuibili							25.477			
Partecipazioni valutate con il metodo del patrimonio netto	1.626	592	289		1.533		4.040			
Passività direttamente attribuibili ^(c)	17.433	8.923	3.968		3.939	(332)	33.931			
Passività non direttamente attribuibili							37.528			
Investimenti in attività materiali e immateriali	8.254	120	664		55	87	9.180			
2015										
Ricavi netti della gestione caratteristica ^(a)	21.436	52.096	22.639	11.507	1.468					
a dedurre: ricavi infrasettori	(12.115)	(9.917)	(2.007)	(1.243)	(1.314)					
Ricavi da terzi	9.321	42.179	20.632	10.264	154		82.550	(10.264)		72.286
Risultato operativo	(959)	(1.258)	(1.567)	(694)	(497)	(23)	(4.998)	694	1.228	(3.076)
Accantonamenti netti ai fondi per rischi e oneri	221	41	148	104	226	8	748	(104)		644
Ammortamenti	8.080	363	454	618	71	(28)	9.558	(618)		8.940
Svalutazioni (riprese di valore) nette	5.212	152	1.150	590	20		7.124	(590)		6.534
Radiazioni	686	2					688			688
Effetto valutazione con il metodo del patrimonio netto	(446)	(2)	(20)	17	(3)		(454)	(17)		(471)
Attività direttamente attribuibili ^(b)	73.073	14.290	10.483	13.608	1.117	(543)	112.028			
Attività non direttamente attribuibili							26.973			
Partecipazioni valutate con il metodo del patrimonio netto	1.884	690	243	134	36		2.987	(134)		2.853
Passività direttamente attribuibili ^(c)	17.742	9.313	3.657	5.861	3.824	(199)	40.198			
Passività non direttamente attribuibili							41.394			
Investimenti in attività materiali e immateriali	9.980	154	628	561	64	(85)	11.302			

(a) Prima dell'eliminazione dei ricavi infrasettori.

(b) Comprendono le attività connesse al risultato operativo.

(c) Comprendono le passività connesse al risultato operativo.

INFORMAZIONI PER AREA GEOGRAFICA

Attività direttamente attribuibili e investimenti per area geografica di localizzazione.

(€ milioni)	Italia	Resto dell'Unione Europea	Resto dell'Europa	Americhe	Asia	Africa	Altre aree	Totale
2017								
Attività direttamente attribuibili ^(a)	18.449	7.706	6.160	4.406	16.527	35.385	1.183	89.816
Investimenti in attività materiali e immateriali	1.090	316	387	278	898	5.699	13	8.681
2016								
Attività direttamente attribuibili ^(a)	18.769	7.370	6.960	5.397	19.471	39.812	1.289	99.068
Investimenti in attività materiali e immateriali	1.163	331	460	233	1.978	5.004	11	9.180
2015								
Attività direttamente attribuibili ^(a)	21.360	12.370	7.937	7.442	22.359	38.927	1.633	112.028
Investimenti in attività materiali e immateriali	1.320	708	1.151	727	2.326	5.020	50	11.302

(a) Comprendono le attività connesse al risultato operativo.

Ricavi netti della gestione caratteristica per area geografica di destinazione.

(€ milioni)	2017	2016	2015
Italia	21.925	21.280	24.405
Resto dell'Unione Europea	19.791	15.808	20.730
Resto dell'Europa	5.911	4.804	7.125
Americhe	5.154	3.212	4.217
Asia	7.523	5.619	9.086
Africa	6.428	4.865	6.482
Altre aree	187	174	241
	66.919	55.762	72.286

47 | Rapporti con parti correlate

Le operazioni compiute da Eni con le parti correlate riguardano principalmente:

- (a) lo scambio di beni, la prestazione di servizi, la provvista e l'impiego di mezzi finanziari con le joint venture, con le imprese collegate e con le imprese controllate escluse dall'area di consolidamento;
- (b) lo scambio di beni e la prestazione di servizi con altre società controllate dallo Stato italiano;
- (c) lo scambio di beni e la prestazione di servizi con società correlate a Eni SpA per il tramite di alcuni componenti del Consiglio di Amministrazione. La maggior parte di tali operazioni sono esenti dall'applicazione della normativa interna Eni "Operazioni con interessi degli amministratori e sindaci e operazioni con parti correlate", emanata in attuazione della regolamentazione Consob, poiché si tratta di operazioni ordinarie concluse a condizioni di mercato o standard, ovvero poiché al di sotto della soglia di esiguità prevista dalla procedura stessa. L'unica operazione non esente, esaminata e valutata positivamente in applicazione della procedura, riguarda il rapporto per servizi di branding e pubblicità (per un importo inferiore a 1 milione di euro) intrattenuto con Vodafone Italia SpA correlata a Eni SpA per il tramite di un componente del Consiglio di Amministrazione;

- (d) i contributi a soggetti non aventi natura societaria, riferibili a Eni, che perseguono iniziative di carattere umanitario, culturale e scientifico. In particolare con: (i) Eni Foundation, costituita, su iniziativa di Eni, senza scopo di lucro e con l'obiettivo di perseguire esclusivamente finalità di solidarietà sociale e umanitaria nei settori dell'assistenza, della sanità, dell'educazione, della cultura e dell'ambiente, nonché della ricerca scientifica e tecnologica; (ii) Fondazione Eni Enrico Mattei costituita, su iniziativa di Eni, con lo scopo di contribuire, attraverso studi, ricerche e iniziative di formazione e informazione, all'arricchimento delle conoscenze sulle problematiche riguardanti l'economia, l'energia e l'ambiente su scala locale e globale.

Tutte le operazioni sono state compiute nell'interesse della Società e, ad eccezione delle operazioni con gli enti che perseguono iniziative di carattere umanitario, culturale e scientifico, fanno parte della ordinaria gestione.

Le joint venture, le imprese collegate e le imprese controllate escluse dall'area di consolidamento sono indicate nell'allegato "Partecipazioni di Eni SpA al 31 dicembre 2017" che si considera parte integrante delle presenti note.

RAPPORTI COMMERCIALI E DIVERSI

Esercizio 2017

Denominazione	[€ milioni]	31.12.2017			2017						
		Crediti e altre attività	Debiti e altre passività	Garanzie	Costi			Ricavi			Altri proventi (oneri) operativi
					Beni	Servizi	Altro	Beni	Servizi	Altro	
Joint venture e imprese collegate											
Petrobel Belayim Petroleum Co		86	1.205			3.168			8		
Coral FLNG SA		20	4	1.094					26	2	
Gruppo Saipem		63	76	7.270		450		5	30	9	
Karachaganak Petroleum Operating BV		36	121		652	295	4				
Mellitah Oil & Gas BV		5	220		34	461			2		
Agiba Petroleum Co		1	83			142					
Unión Fenosa Gas SA				57	1		2	202			28
Altre ^(*)		84	22		26	113	1	82	39	7	
		295	1.731	8.421	713	4.629	7	289	105	18	28
Imprese controllate escluse dall'area di consolidamento											
Eni BTC Ltd				169							
Industria Siciliana Acido Fosforico - ISAF - SpA (in liquidazione)		77	1	5					7		
Altre ^(*)		20	23	7	4	10		2	4	1	
		97	24	181	4	10		2	11	1	
		392	1.755	8.602	717	4.639	7	291	116	19	28
Imprese controllate dallo Stato											
Gruppo Enel		123	187		19	603		94	70		285
Gruppo Snam		187	351		68	1.153		83	2		
Gruppo Terna		35	31		84	122	6	98	56		15
GSE - Gestore Servizi Energetici		69	219		303	6	197	470	211	21	2
Gruppo Italgas		14	180	1		678	3	8	10		
Altre ^(*)		50	21		2	27	9	11	4	1	1
		478	989	1	476	2.589	215	764	353	22	303
Fondi pensione e fondazioni		1	2				25	1			
Groupement Sonatrach - Agip «GSA» e Organe Conjoint des Opérations «OC SH/FCP»											
		39	145		19	484	27		42		
Totale		910	2.891	8.603	1.212	7.712	274	1.056	511	41	331

(*) Per rapporti di importo inferiore a €50 milioni.

Esercizio 2016

Denominazione	(€ milioni)	31.12.2016			2016						
		Crediti e altre attività	Debiti e altre passività	Garanzie	Costi			Ricavi			Altri proventi (oneri) operativi
					Beni	Servizi	Altro	Beni	Servizi	Altro	
Joint venture e imprese collegate											
Agiba Petroleum Co		1	50			156					
Gruppo Saipem		64	224	8.094		775	6	9	37	5	
Karachaganak Petroleum Operating BV		47	187		573	333	12	7	1	19	
Mellitah Oil & Gas BV		7	134		5	472					
Petrobrel Belayim Petroleum Co		225	532			1.940				2	
Unión Fenosa Gas SA				57				93		1	
Altre ^(*)		114	25	1	32	113		86	44	13	
		458	1.152	8.152	610	3.789	18	195	82	40	
Imprese controllate escluse dall'area di consolidamento											
Eni BTC Ltd				192							
Industria Siciliana Acido Fosforico - ISAF - SpA (in liquidazione)		69	1	3					2		
Altre ^(*)		9	16	51	4	4		6	2	2	
		78	17	246	4	4		6	4	2	
		536	1.169	8.398	614	3.793	18	201	86	42	
Imprese controllate dallo Stato											
Gruppo Enel		151	254		28	780		88	95	18	
Gruppo Snam		44	541	1	125	1.902	5	99	14		
Gruppo Terna		33	46		60	165	7	61	56	13	
GSE - Gestore Servizi Energetici		58	32		206	5	32	344	68	2	
Gruppo Italgas		54	1			4					
Altre ^(*)		43	24			37		62	6		
		383	898	1	419	2.893	44	654	239	20	
Fondi pensione e fondazioni			2			4	28				
Groupement Sonatrach - Agip «GSA» e Organe Conjoint des Opérations «OC SH/FCP»		176	331		5	413	5		58	12	
Totale		1.095	2.400	8.399	1.038	7.103	95	855	383	74	

[*] Per rapporti di importo inferiore a €50 milioni.

Esercizio 2015

Denominazione	(€ milioni)	31.12.2015			2015						
		Crediti e altre attività	Debiti e altre passività	Garanzie	Costi			Ricavi			Altri proventi (oneri) operativi
					Beni	Servizi	Altro	Beni	Servizi	Altro	
Continuing operations											
Joint venture e imprese collegate											
Agiba Petroleum Co		6	60					187			
CEPAV (Consorzio Eni per l'Alta Velocità) Due			1								
CEPAV (Consorzio Eni per l'Alta Velocità) Uno				6.122							
Karachaganak Petroleum Operating BV		48	171		748	403	8		10		
Mellitah Oil & Gas BV		8	16		46	339			19		
Petrobrel Belayim Petroleum Co		16	183			543					
Petromar Lda		2		6							
Unión Fenosa Gas SA		1		57						(4)	
Altre ^(*)		118	42		27	124	1	60	70	37	
		199	473	6.185	821	1.596	9	60	99	37	
										(6)	
Imprese controllate escluse dall'area di consolidamento											
Eni México S. de RL de CV				101							
Industria Siciliana Acido Fosforico - ISAF - SpA (in liquidazione)		65	1	9					3		
Altre ^(*)		17	19	3	2	2		4	2	2	
		82	20	113	2	2		4	5	2	
		281	493	6.298	823	1.598	9	64	104	39	
										(6)	
Imprese controllate dallo Stato											
Gruppo Enel		138	203			1.063		196	134	90	
Gruppo Snam		144	522	3	137	2.014	5	249	24	1	
Gruppo Terna		18	42		109	125	14	77	19	29	
GSE - Gestore Servizi Energetici		44	63		419	5	35	307	43		
Altre ^(*)		22	38			56	6	29	1		
		366	868	3	665	3.263	60	858	221	30	
										102	
Fondi pensione e fondazioni		1	2			4	50				
Groupement Sonatrach - Agip «GSA» e Organe Conjoint des Opérations «OC SH/FCP»		185	300			453	12	35	60		
		833	1.663	6.301	1.488	5.318	131	957	385	69	
										96	
Discontinued operations											
Joint venture e imprese collegate											
CEPAV (Consorzio Eni per l'Alta Velocità) Due		60	99	68		101			145		
CEPAV (Consorzio Eni per l'Alta Velocità) Uno		9	3			3			1		
KWANDA - Supporte Logistico Lda		69	10				5		8		
Mellitah Oil & Gas BV		9				7					
Petrobrel Belayim Petroleum Co		19							86		
Petromar Lda		97	16			16			45		
Altre ^(*)		14	27		10	54		1	21	1	
		277	155	68	10	181	5	1	306	1	
Imprese controllate escluse dall'area di consolidamento											
Altre ^(*)		1	1			2					
		1	1			2					
Imprese controllate dallo Stato											
Gruppo Snam		25	46						36		
Altre ^(*)			5			3					
		25	51			3			36		
Fondi pensione e fondazioni							1				
		303	207	68	10	186	6	1	342	1	
Totale		1.136	1.870	6.369	1.498	5.504	137	958	727	70	
										96	

(*) Per rapporti di importo inferiore a €50 milioni.

I rapporti più significativi con le joint venture, le imprese collegate e controllate escluse dall'area di consolidamento riguardano:

- la garanzia rilasciata pro-quota nell'interesse della società Coral FLNG SA a beneficio del Consorzio TJS a fronte degli obblighi contrattuali assunti con l'assegnazione del contratto EPCIC per la realizzazione dell'impianto galleggiante di liquefazione del gas (maggiori informazioni sono riportate alla nota n. 38 – Garanzie, impegni e rischi);
- la quota di competenza Eni dei costi sostenuti nello sviluppo di giacimenti petroliferi dalle società Agiba Petroleum Co, Karachaganak Petroleum Operating BV, Mellitah Oil & Gas BV, Petrobel Belayim Petroleum Co, Groupement Sonatrach - Agip «GSA», Organe Conjoint des Opérations «OC SH/FCP» e, limitatamente alla Karachaganak Petroleum Operating BV, l'acquisto di greggi da parte di Eni Trading & Shipping SpA; i riaddebiti dalle collegate a Eni sono fatturati sulla base dei costi sostenuti;
- la fornitura di servizi di ingegneria, di costruzione e di perforazione da parte del gruppo Saipem prevalentemente al settore Exploration & Production e le garanzie residue rilasciate da parte di Eni SpA principalmente a fronte di partecipazioni a gare di appalto e rispetto di accordi contrattuali;
- la garanzia di performance rilasciata nell'interesse della società Unión Fenosa Gas SA a fronte degli impegni contrattuali connessi all'attività di gestione operativa e la vendita di GNL;
- la garanzia rilasciata a favore della società Eni BTC Ltd a fronte della costruzione di un oleodotto;
- la prestazione di servizi per risanamento ambientale alla società Industria Siciliana Acido Fosforico - ISAF -SpA (in liquidazione).

I rapporti più significativi con le società controllate dallo Stato riguardano:

- la vendita di carburanti e combustibili, la compravendita di gas, l'acquisizione di servizi di distribuzione di energia elettrica e il fair value degli strumenti finanziari derivati con il gruppo Enel;
- l'acquisizione di servizi di trasporto, stoccaggio e servizi di distribuzione dal gruppo Italgas e gruppo Snam sulla base delle tariffe stabilite dall'Autorità di Regolazione per Energia Reti e Ambiente nonché la compravendita di gas per esigenze di bilanciamento del sistema sulla base di corrispettivi legati all'andamento dei principali prodotti energetici;
- l'acquisizione di servizi di dispacciamento e la compravendita di energia elettrica per esigenze di bilanciamento del sistema sulla base di corrispettivi legati all'andamento dei principali prodotti energetici e la stipula di contratti derivati su commodity a copertura del rischio di volatilità del corrispettivo per l'assegnazione dei diritti di utilizzo della capacità di trasporto con il gruppo Terna;
- la compravendita di energia elettrica, gas, titoli ambientali, la vendita di prodotti petroliferi e capacità di stoccaggio a GSE – Gestore Servizi Energetici per la costituzione delle scorte specifiche tenute dall'Organismo Centrale di Stoccaggio Italiano (OCSIT) in accordo al decreto legislativo n. 249/2012.

I rapporti verso i fondi pensione e le fondazioni riguardano:

- i costi per contributi versati ai fondi pensione per €34 milioni;
- i contributi erogati e la prestazione di servizi a Eni Foundation e alla Fondazione Eni Enrico Mattei rispettivamente per €2 milioni e €4 milioni.

RAPPORTI DI NATURA FINANZIARIA

Esercizio 2017

(€ milioni)	31.12.2017			2017	
	Crediti	Debiti	Garanzie	Oneri finanziari	Proventi finanziari
Joint venture e imprese collegate					
Coral South FLNG DMCC			1.334		
Cardón IV SA	955				86
Angola LNG Ltd			233		
Matrica SpA					9
Shatskmorneftegaz Sàrl	101				6
Société Centrale Electrique du Congo SA	66	43			
Gruppo Saipem		3	56		13
Coral FLNG SA	56				71
Altre ^(*)	48	49	2	1	5
	1.226	95	1.625	1	190
Imprese controllate escluse dall'area di consolidamento					
Servizi Fondo Bombe Metano SpA	60	9			1
Eni BTC Ltd		28			
Altre ^(*)	1	24			
	61	61			1
Imprese controllate dallo Stato					
Altre ^(*)		8		3	
		8		3	
Totale	1.287	164	1.625	4	191

(*) Per rapporti di importo inferiore a €50 milioni.

Esercizio 2016

(€ milioni)	31.12.2016			2016		
	Crediti	Debiti	Garanzie	Oneri finanziari	Proventi finanziari	Strumenti finanziari derivati
Joint venture e imprese collegate						
Cardón IV SA	1.054				96	
Matrica SpA	125			93	9	
Shatskmorneftegaz Sàrl	69			13	4	
Société Centrale Electrique du Congo SA	78			18		
Unión Fenosa Gas SA		85				
Gruppo Saipem			82		43	27
Altre ^(*)	52		2	17	4	
	1.378	85	84	141	156	27
Imprese controllate escluse dall'area di consolidamento						
Eni BTC Ltd		54				
Altre ^(*)	46	52		1	1	
	46	106		1	1	
Imprese controllate dallo Stato						
Altre ^(*)				3		
				3		
Totale	1.424	191	84	145	157	27

(*) Per rapporti di importo inferiore a €50 milioni.

Esercizio 2015

(€ milioni)	31.12.2015			2015	
	Crediti	Debiti	Garanzie	Oneri finanziari	Proventi finanziari
Continuing operations					
Joint venture e imprese collegate					
Cardón IV SA	1.112				65
Matrica SpA	209			10	11
Shatskmorneftegaz Sàrl	63			21	
Société Centrale Electrique du Congo SA	94				
Unión Fenosa Gas SA		90			
Altre ^(*)	52	7	12	19	5
	1.530	97	12	50	81
Imprese controllate escluse dall'area di consolidamento					
Altre ^(*)	51	111			1
	51	111			1
Imprese controllate dallo Stato					
Altre ^(*)	27				1
	27				1
	1.608	208	12	50	83
Discontinued operations					
Joint venture e imprese collegate					
CEPAV (Consorzio Eni per l'Alta Velocità) Due			150		
Altre ^(*)	5				
	5		150		
Totale	1.613	208	162	50	83

(*) Per rapporti di importo inferiore a €50 milioni.

I rapporti più significativi con le joint venture, le imprese collegate e controllate escluse dall'area di consolidamento riguardano:

- la garanzia rilasciata nell'interesse della società Coral South FLNG DMCC per affidamenti bancari (maggiori informazioni sono riportate alla nota n. 38 – Garanzie, impegni e rischi);
- il finanziamento concesso alla società Cardón IV SA per le attività di esplorazione e sviluppo di un giacimento minerario in Venezuela;
- le garanzie rilasciate nell'interesse della Angola LNG Ltd per affidamenti bancari;
- il finanziamento, interamente svalutato, concesso alla società Matrica SpA nell'ambito del progetto "Chimica Verde" di Porto Torres;
- il finanziamento concesso alla società Shatskmorneftegaz Sàrl per attività di esplorazione nel Mar Nero e alla Société Centrale Electrique du Congo SA per la costruzione di una centrale elettrica in Congo;
- le garanzie residue per affidamenti bancari concesse al gruppo Saipem;
- il finanziamento concesso alla società Coral FLNG SA per la realizza-

zione dell'impianto galleggiante di liquefazione del gas nel permesso dell'area 4 in Mozambico (maggiori informazioni sono riportate alla nota n. 38 – Garanzie, impegni e rischi);

- i finanziamenti concessi alla società Servizi Fondo Bombe Metano SpA per finanziare l'attività operativa.
- il deposito di disponibilità monetarie presso la società finanziaria di Gruppo per la Eni BTC Ltd.

Gli oneri finanziari verso parti correlate non comprendono la svalutazione di crediti finanziari per €242 milioni.

Incidenza delle operazioni o posizioni con parti correlate sulla situazione patrimoniale, sul risultato economico e sui flussi finanziari

L'incidenza delle operazioni o posizioni con parti correlate sulle voci dello stato è indicata nella seguente tabella di sintesi:

(€ milioni)	31.12.2017			31.12.2016		
	Totale	Entità correlate	Incidenza %	Totale	Entità correlate	Incidenza %
Crediti commerciali e altri crediti	15.737	907	5,76	17.593	1.100	6,25
Altre attività correnti	1.573	30	1,91	2.591	57	2,20
Altre attività finanziarie non correnti	1.675	1.214	72,48	1.860	1.349	72,53
Altre attività non correnti	1.323	46	3,48	1.348	13	0,96
Passività finanziarie a breve termine	2.242	164	7,31	3.396	191	5,62
Debiti commerciali e altri debiti	16.748	2.808	16,77	16.703	2.289	13,70
Altre passività correnti	1.515	60	3,96	2.599	88	3,39
Altre passività non correnti	1.479	23	1,56	1.768	23	1,30

L'incidenza delle operazioni con parti correlate sulle voci del conto economico è indicata nella seguente tabella di sintesi:

(€ milioni)	2017			2016			2015		
	Totale	Entità correlate	Incidenza %	Totale	Entità correlate	Incidenza %	Totale	Entità correlate	Incidenza %
Continuing operations									
Ricavi della gestione caratteristica	66.919	1.567	2,34	55.762	1.238	2,22	72.286	1.342	1,86
Altri ricavi e proventi	4.058	41	1,01	931	74	7,95	1.252	69	5,51
Acquisti, prestazioni di servizi e costi diversi	(52.461)	(9.164)	17,47	(44.124)	(8.212)	18,61	(56.848)	(6.882)	12,11
Costo lavoro	(2.951)	(34)	1,15	(2.994)	(24)	0,80	(3.119)	(55)	1,76
Altri proventi (oneri) operativi	(32)	331	..	16	247	..	(485)	96	..
Proventi finanziari	3.924	191	4,87	5.850	157	2,69	8.635	83	0,96
Oneri finanziari	(5.886)	(4)	0,07	(6.232)	(145)	2,33	(10.104)	(50)	0,49
Strumenti finanziari derivati	837			(482)	27	..	160		
Discontinued operations									
Totale ricavi							10.277	344	3,35
Totale costi							(12.199)	(202)	1,66

I principali flussi finanziari con parti correlate sono indicati nella seguente tabella di sintesi:

(€ milioni)	2017	2016	2015
Ricavi e proventi	1.608	1.312	1.411
Costi e oneri	(5.360)	(5.623)	(5.786)
Altri proventi (oneri) operativi	331	247	96
Variazione crediti e debiti commerciali e diversi	391	182	105
Interessi	187	133	82
Flusso di cassa netto da attività operativa - Continuing operations	(2.843)	(3.749)	(4.092)
Flusso di cassa netto da attività operativa - Discontinued operations			126
Flusso di cassa netto da attività operativa	(2.843)	(3.749)	(3.966)
Investimenti in attività materiali e immateriali	(3.838)	(2.613)	(1.151)
Disinvestimenti in partecipazioni		463	
Variazione debiti e crediti relativi all'attività di investimento	425	252	(238)
Variazione crediti finanziari	298	5.650	(194)
Flusso di cassa netto da attività di investimento	(3.115)	3.752	(1.583)
Variazione debiti finanziari	(16)	(192)	13
Flusso di cassa netto da attività di finanziamento	(16)	(192)	13
Totale flussi finanziari verso entità correlate	(5.974)	(189)	(5.536)

L'incidenza dei flussi finanziari con parti correlate è indicata nella seguente tabella di sintesi:

(€ milioni)	2017			2016			2015		
	Totale	Entità correlate	Incidenza %	Totale	Entità correlate	Incidenza %	Totale	Entità correlate	Incidenza %
Flusso di cassa da attività operativa	10.117	(2.843)	..	7.673	(3.749)	..	11.649	(3.966)	..
Flusso di cassa da attività di investimento	(3.768)	(3.115)	82,67	(4.443)	3.752	..	(10.923)	(1.583)	14,49
Flusso di cassa da attività di finanziamento	(4.595)	(16)	0,35	(3.651)	(192)	5,26	(1.351)	13	..

48 | Altre informazioni sulle partecipazioni²⁸

Informazioni sulle società controllate consolidate con significative interessenze di terzi

Nel 2017 e nel 2016 il Gruppo Eni non ha società controllate con significative interessenze di terzi.

Il patrimonio netto complessivo di pertinenza delle interessenze di terzi al 31 dicembre 2017 è di €49 milioni (stesso ammontare al 31 dicembre 2016).

Modifiche dell'interessenza partecipativa senza perdita o acquisizione del controllo

Nel 2017 e 2016 non si segnalano modifiche di interessenza partecipativa senza perdita o acquisizione del controllo.

(28) L'elenco delle partecipazioni in imprese controllate, a controllo congiunto e collegate al 31 dicembre 2017 è indicato nell'allegato "Partecipazioni di Eni SpA al 31 dicembre 2017" che costituisce parte integrante delle presenti note.

Principali accordi a controllo congiunto e società collegate al 31 dicembre 2017

Denominazione	Sede legale	Sede operativa	Settori di attività	% interessenza partecipativa	% diritti di voto
Joint Venture					
Gas Distribution Company of Thessaloniki - Thessaly SA	Ampelokipi-Menemeni (Grecia)	Grecia	Gas & Power	49,00	49,00
Lotte Versalis Elastomers Co Ltd	Yeosu (Corea del Sud)	Corea del Sud	Chimica	50,00	50,00
PetroJunín SA	Caracas (Venezuela)	Venezuela	Exploration & Production	40,00	40,00
Saipem SpA	San Donato Milanese (MI) (Italia)	Italia	Altre attività	30,54	31,00
Unión Fenosa Gas SA	Madrid (Spagna)	Spagna	Gas & Power	50,00	50,00
Joint operation					
Blue Stream Pipeline Co BV	Amsterdam (Paesi Bassi)	Russia	Gas & Power	50,00	50,00
Mozambique Rovuma Venture SpA (ex Eni East Africa SpA)	San Donato Milanese (MI) (Italia)	Mozambico	Exploration & Production	35,71	35,71
Raffineria di Milazzo ScpA	Milazzo (ME) (Italia)	Italia	Refining & Marketing	50,00	50,00
Collegate					
Angola LNG Ltd	Hamilton (Bermuda)	Angola	Exploration & Production	13,60	13,60

I dati economico-finanziari relativi a ciascuna partecipazione in joint venture significativa, riferiti ai valori inclusi nei bilanci IFRS delle partecipate sono di seguito riportati:

Esercizio 2017

(€ milioni)	2017						
	Saipem SpA	Unión Fenosa Gas SA	Petro Junín SA	Gas Distribution Company of Thessaloniki - Thessaly SA	Lotte Versalis Elastomers Co Ltd	Cardón IV SA	Altre non rilevanti
Attività correnti	6.743	610	365	86	43	816	275
- di cui disponibilità liquide ed equivalenti	1.751	32		15	30	42	64
Attività non correnti	5.847	877	628	289	547	2.756	916
Totale attività	12.590	1.487	993	375	590	3.572	1.191
Passività correnti	4.487	234	434	94	70	644	985
- di cui passività finanziarie correnti	189	40			38		640
Passività non correnti	3.504	580	34	2	292	2.928	124
- di cui passività finanziarie non correnti	2.929	506			288	1.912	79
Totale passività	7.991	814	468	96	362	3.572	1.109
Net equity	4.599	673	525	279	228	0	82
Interessenza partecipativa detenuta dal Gruppo	31,00%	50,00%	40,00%	49,00%	50,00%	50,00%	
Valore di iscrizione della partecipazione	1.413	350	210	137	114	0	28
Ricavi e altri proventi operativi	9.038	1.340	135	54		756	412
Costi operativi	(8.172)	(1.308)	(66)	(14)	(4)	(608)	(433)
Ammortamenti e svalutazioni	(740)	(89)	(29)	(15)		(357)	(113)
Risultato operativo	126	(57)	40	25	(4)	(209)	(134)
Proventi (oneri) finanziari	(223)	(38)	47			(155)	(53)
Proventi (oneri) su partecipazioni	(9)	3					(4)
Risultato ante imposte	(106)	(92)	87	25	(4)	(364)	(191)
Imposte sul reddito	(201)	1	(22)	(7)		(4)	(11)
Risultato netto	(307)	(91)	65	18	(4)	(368)	(202)
Altre componenti dell'utile complessivo	49	(41)	(68)		(6)	(26)	
Totale utile complessivo	(258)	(132)	(3)	18	(10)	(394)	(202)
Utile (perdita) di competenza del Gruppo	(101)	(63)	26	9	(2)	(184)	(56)
Dividendi percepiti dalla joint venture				12			29

Esercizio 2016

2016

(€ milioni)	Saipem SpA	Unión Fenosa Gas SA	PetroJunín SA	Gas Distribution Company of Thessaloniki - Thessaly SA	Lotte Versalis Elastomers Co Ltd	Cardón IV SA	Altre non rilevanti
Attività correnti	7.783	651	336	34	12	451	197
- di cui disponibilità liquide ed equivalenti	1.892	25	2	8	11	31	45
Attività non correnti	6.500	1.037	703	285	417	3.628	469
Totale attività	14.283	1.688	1.039	319	429	4.079	666
Passività correnti	5.668	232	480	13	36	455	433
- di cui passività finanziarie correnti	206	61					299
Passività non correnti	3.730	650	32		245	3.230	94
- di cui passività finanziarie non correnti	3.194	547			245	2.108	36
Totale passività	9.398	882	512	13	281	3.685	527
Net equity	4.885	806	527	306	148	394	139
Interessenza partecipativa detenuta dal Gruppo	30,76%	50,00%	40,00%	49,00%	50,00%	50,00%	
Valore di iscrizione della partecipazione	1.497	434	211	150	74	197	72
Ricavi e altri proventi operativi	10.009	905	105	152		738	275
Costi operativi	(9.100)	(921)	(60)	(98)	(1)	(233)	(279)
Altri proventi (oneri) operativi							(5)
Ammortamenti e svalutazioni	(2.408)	(131)	(40)	(22)		(87)	(169)
Risultato operativo	(1.499)	(147)	5	32	(1)	418	(178)
Proventi (oneri) finanziari	(154)	31	94		1	(206)	(20)
Proventi (oneri) su partecipazioni	18	13					
Risultato ante imposte	(1.635)	(103)	99	32		212	(198)
Imposte sul reddito	(445)	23	(24)	(12)		(252)	(20)
Risultato netto	(2.080)	(80)	75	20		(40)	(218)
Altre componenti dell'utile complessivo	48	29	18			12	(2)
Totale utile complessivo	(2.032)	(51)	93	20		(28)	(220)
Utile (perdita) di competenza del Gruppo	(144)	(82)	30	10		(20)	(125)
Dividendi percepiti dalla joint venture				10			35

I dati economico-finanziari relativi a ciascuna partecipazione in società collegata significativa, riferiti ai valori inclusi nei bilanci IFRS delle partecipate sono di seguito riportati:

Esercizio 2017

	2017		
	Angola LNG Ltd	United Gas Derivatives Co	Altre non rilevanti
(€ milioni)			
Attività correnti	662	192	182
- di cui disponibilità liquide ed equivalenti	370	62	46
Attività non correnti	7.048	91	1.698
Totale attività	7.710	283	1.880
Passività correnti	203	37	339
- di cui passività finanziarie correnti			42
Passività non correnti	1.610		1.050
- di cui passività finanziarie non correnti	1.418		997
Totale passività	1.813	37	1.389
Net equity	5.897	246	491
Interessenza partecipativa detenuta dal Gruppo	13,60%	33,33%	
Valore di iscrizione della partecipazione	802	82	177
Ricavi e altri proventi operativi	1.374	112	462
Costi operativi	(563)	(44)	(410)
Ammortamenti e svalutazioni	(399)	(13)	(27)
Risultato operativo	412	55	25
Proventi (oneri) finanziari	(80)	6	1
Proventi (oneri) su partecipazioni			(30)
Risultato ante imposte	332	61	(4)
Imposte sul reddito		(14)	(5)
Risultato netto	332	47	(9)
Altre componenti dell'utile complessivo	(817)	(39)	(13)
Totale utile complessivo	(485)	8	(22)
Utile (perdita) di competenza del Gruppo	45	16	(7)
Dividendi percepiti dalla collegata		12	1

Esercizio 2016

	2016		
	Angola LNG Ltd	United Gas Derivatives Co	Altre non rilevanti
(€ milioni)			
Attività correnti	507	253	1.338
- di cui disponibilità liquide ed equivalenti	339	146	32
Attività non correnti	8.376	140	569
Totale attività	8.883	393	1.907
Passività correnti	284	41	1.232
- di cui passività finanziarie correnti			25
Passività non correnti	1.863	1	270
- di cui passività finanziarie non correnti	1.699		78
Totale passività	2.147	42	1.502
Net equity	6.736	351	405
Interessenza partecipativa detenuta dal Gruppo	13,60%	33,33%	
Valore di iscrizione della partecipazione	916	117	167
Ricavi e altri proventi operativi	84	102	1.239
Costi operativi	(281)	(61)	(1.051)
Altri proventi (oneri) operativi			(2)
Ammortamenti e svalutazioni	(188)	(13)	(625)
Risultato operativo	(385)	28	(439)
Proventi (oneri) finanziari	(70)	11	224
Risultato ante imposte	(455)	39	(215)
Imposte sul reddito		5	(108)
Risultato netto	(455)	44	(323)
Altre componenti dell'utile complessivo	200	11	(7)
Totale utile complessivo	(255)	55	(330)
Utile (perdita) di competenza del Gruppo	(62)	14	(88)
Dividendi percepiti dalla collegata		14	39

49 | Eventi ed operazioni significative non ricorrenti

Nel 2017, 2016 e 2015 non si segnalano eventi e/o operazioni significative non ricorrenti.

50 | Posizioni o transazioni derivanti da operazioni atipiche e/o inusuali

Nel 2017, 2016 e 2015 non si segnalano posizioni o transazioni derivanti da operazioni atipiche e/o inusuali.

51 | Fatti di rilievo avvenuti dopo la chiusura dell'esercizio

Non si segnalano fatti di rilievo avvenuti dopo la chiusura dell'esercizio.

Informazioni supplementari sull'attività Oil&Gas previste dalla SEC (non sottoposte a revisione contabile)

Le seguenti informazioni, elaborate in base agli "International Financial Reporting Standards" (IFRS), sono presentate secondo le disposi-

zioni del FASB Extractive Activities - oil&gas (Topic 932). Gli ammon-
tari relativi ai terzi azionisti non sono rilevanti.

COSTI CAPITALIZZATI

I costi capitalizzati rappresentano i costi complessivi delle attività relative a riserve certe, probabili e possibili, delle attrezzature di supporto e delle altre attività utilizzate nell'esplorazione e produzio-

ne, con indicazione del fondo ammortamento e svalutazione. I costi capitalizzati si analizzano per area geografica come segue:

(€ milioni)	Italia	Resto d'Europa	Africa Settentrionale	Egitto	Africa Sub-Sahariana	Kazakhstan	Resto dell'Asia	America	Australia e Oceania	Totale
2017										
Società consolidate										
Attività relative a riserve certe	16.277	17.600	12.514	15.211	36.976	10.547	12.493	14.840	1.950	138.408
Attività relative a riserve probabili e possibili	18	356	471	32	2.157	3	1.023	785	185	5.030
Attrezzature di supporto e altre immobilizzazioni	359	39	1.436	191	1.212	101	34	46	14	3.432
Immobilizzazioni in corso	681	345	2.050	1.297	2.679	1.417	421	280	124	9.294
Costi capitalizzati lordi	17.335	18.340	16.471	16.731	43.024	12.068	13.971	15.951	2.273	156.164
Fondi ammortamento e svalutazione	(13.504)	(12.014)	(10.640)	(10.413)	(25.920)	(1.690)	(10.386)	(12.534)	(1.188)	(98.289)
Costi capitalizzati netti società consolidate^(a)	3.831	6.326	5.831	6.318	17.104	10.378	3.585	3.417	1.085	57.875
Società in joint venture e collegate										
Attività relative a riserve certe			67		1.419		581	1.833		3.900
Attività relative a riserve probabili e possibili		4					85			89
Attrezzature di supporto e altre immobilizzazioni			7					6		13
Immobilizzazioni in corso		1	6		4		93	225		329
Costi capitalizzati lordi		5	80		1.423		759	2.064		4.331
Fondi ammortamento e svalutazione			(61)		(475)		(611)	(785)		(1.932)
Costi capitalizzati netti società in joint venture e collegate^(a)		5	19		948		148	1.279		2.399
2016										
Società consolidate										
Attività relative a riserve certe	15.951	18.678	13.492	15.262	38.539	10.790	11.680	17.127	2.085	143.604
Attività relative a riserve probabili e possibili	18	301	416	55	2.461	1	1.155	903	210	5.520
Attrezzature di supporto e altre immobilizzazioni	357	42	1.627	203	1.375	111	37	77	15	3.844
Immobilizzazioni in corso	724	242	2.347	1.828	5.117	2.565	2.248	317	134	15.522
Costi capitalizzati lordi	17.050	19.263	17.882	17.348	47.492	13.467	15.120	18.424	2.444	168.490
Fondi ammortamento e svalutazione	(13.022)	(12.113)	(11.374)	(11.022)	(27.264)	(1.608)	(11.000)	(14.301)	(1.227)	(102.931)
Costi capitalizzati netti società consolidate^(a)	4.028	7.150	6.508	6.326	20.228	11.859	4.120	4.123	1.217	65.559
Società in joint venture e collegate										
Attività relative a riserve certe		2	82		14		657	2.037		2.792
Attività relative a riserve probabili e possibili		15					96			111
Attrezzature di supporto e altre immobilizzazioni			8					7		15
Immobilizzazioni in corso		9	5		1.596		24	253		1.887
Costi capitalizzati lordi		26	95		1.610		777	2.297		4.805
Fondi ammortamento e svalutazione		(20)	(72)		(482)		(682)	(602)		(1.858)
Costi capitalizzati netti società in joint venture e collegate^(a)		6	23		1.128		95	1.695		2.947

[a] Gli importi comprendono oneri finanziari capitalizzati netti per €969 milioni nel 2017 e per €1.090 milioni nel 2016 per le società consolidate e per €78 milioni nel 2017 e €95 milioni nel 2016 per le società in joint venture e collegate.

COSTI SOSTENUTI

I costi sostenuti rappresentano gli importi capitalizzati o imputati a conto economico relativi alle attività di esplorazione e produzione. I costi sostenuti si analizzano per area geografica come segue:

(€ milioni)	Italia	Resto d'Europa	Africa Settentrionale	Egitto	Africa Sub-Sahariana	Kazakhstan	Resto dell'Asia	America	Australia e Oceania	Totale
2017										
Società consolidate										
Acquisizioni di riserve certe					5					5
Acquisizioni di riserve probabili e possibili										
Costi di ricerca	31	242	77	110	65	3	76	106	5	715
Costi di sviluppo ^(a)	251	364	785	3.041	1.939	246	714	292	14	7.646
Totale costi sostenuti società consolidate	282	606	862	3.151	2.009	249	790	398	19	8.366
Società in joint venture e collegate										
Acquisizioni di riserve certe										
Acquisizioni di riserve probabili e possibili										
Costi di ricerca		1					90			91
Costi di sviluppo ^(b)			2		9		4	48		63
Totale costi sostenuti società in joint venture e collegate		1	2		9		94	48		154
2016										
Società consolidate										
Acquisizioni di riserve certe										
Acquisizioni di riserve probabili e possibili				2						2
Costi di ricerca	27	51	58	306	70		80	26	3	621
Costi di sviluppo ^(a)	387	437	694	1.752	2.019	651	1.232	(5)	1	7.168
Totale costi sostenuti società consolidate	414	488	752	2.060	2.089	651	1.312	21	4	7.791
Società in joint venture e collegate										
Acquisizioni di riserve certe										
Acquisizioni di riserve probabili e possibili										
Costi di ricerca		1					13			14
Costi di sviluppo ^(b)			1		28		12	95		136
Totale costi sostenuti società in joint venture e collegate		1	1		28		25	95		150
2015										
Società consolidate										
Acquisizioni di riserve certe										
Acquisizioni di riserve probabili e possibili										
Costi di ricerca	28	176	289		196		71	54	6	820
Costi di sviluppo ^(a)	207	1.006	1.574		2.957	819	1.332	745	18	8.658
Totale costi sostenuti società consolidate	235	1.182	1.863		3.153	819	1.403	799	24	9.478
Società in joint venture e collegate										
Acquisizioni di riserve certe										
Acquisizioni di riserve probabili e possibili										
Costi di ricerca		1					14	1		16
Costi di sviluppo ^(b)		1	1		112		35	554		703
Totale costi sostenuti società in joint venture e collegate		2	1		112		49	555		719

(a) Gli importi indicati comprendono costi relativi all'abbandono delle attività per €355 milioni nel 2017, decrementi per €665 milioni nel 2016 e decrementi per €817 milioni nel 2015.

(b) Gli importi indicati comprendono decrementi relativi all'abbandono delle attività per €23 milioni nel 2017, decrementi per €15 milioni nel 2016 e costi per €54 milioni nel 2015.

RISULTATI DELLE ATTIVITÀ DI ESPLORAZIONE E PRODUZIONE DI IDROCARBURI

I risultati delle attività di esplorazione e produzione di idrocarburi derivano esclusivamente dalla differenza tra i ricavi e gli oneri direttamente connessi a queste attività comprese le relative spese generali. Non includono alcuna attribuzione di interessi passivi o di spese generali sostenute per funzioni di holding e quindi non sono necessariamente indicativi della contribuzione al risultato netto consolidato di Eni. Le relative imposte sul reddito sono calcolate applicando l'aliquota fiscale

vigente nel Paese in cui l'impresa opera all'utile, ante imposte, derivante dalle attività di esplorazione e produzione. I ricavi e le imposte sul reddito includono le imposte dovute nei Production Sharing Agreement (PSA) dove l'onere tributario viene assolto dal partner a controllo statale in nome e per conto di Eni a valere sulle quote di Profit oil.

I risultati delle attività di esplorazione e produzione di idrocarburi si analizzano per area geografica come segue:

(€ milioni)	Italia	Resto d'Europa	Africa Settentrionale	Egitto	Africa Sub-Sahariana	Kazakhstan	Resto dell'Asia	America	Australia e Oceania	Totale
2017										
Società consolidate										
Ricavi:										
- vendite a imprese consolidate	1.619	1.897	1.056		3.888	681	911	932	3	10.987
- vendite a terzi		481	3.184	2.128	547	713	291	96	168	7.608
Totale ricavi	1.619	2.378	4.240	2.128	4.435	1.394	1.202	1.028	171	18.595
Costi operativi	(337)	(687)	(504)	(314)	(986)	(396)	(206)	(312)	(48)	(3.790)
Imposte sulla produzione	(130)		(200)		(331)		(11)		(5)	(677)
Costi di ricerca	(26)	(122)	(22)	(191)	(60)		(61)	(39)	(4)	(525)
Ammortamenti e svalutazioni ^(a)	(465)	(838)	(679)	(767)	(2.063)	(289)	(765)	(577)	(59)	(6.502)
Altri (oneri) proventi	1.563	(141)	(162)	690	(716)	(221)	(84)	(342)	2	589
Totale risultato ante imposte attività di esplorazione e produzione di idrocarburi	2.224	590	2.673	1.546	279	488	75	(242)	57	7.690
Imposte sul risultato	(299)	(216)	(1.978)	(214)	(38)	(223)	(67)	(38)	(23)	(3.096)
Totale risultato delle attività di esplorazione e produzione di idrocarburi società consolidate	1.925	374	695	1.332	241	265	8	(280)	34	4.594
Società in joint venture e collegate										
Ricavi:										
- vendite a imprese consolidate										
- vendite a terzi			14		129		22	517		682
Totale ricavi			14		129		22	517		682
Costi operativi			(8)		(37)		(9)	(40)		(94)
Imposte sulla produzione			(2)		(8)			(146)		(156)
Costi di ricerca		(1)					(13)			(14)
Ammortamenti e svalutazioni			(1)		(54)		(13)	(271)		(339)
Altri (oneri) proventi		(2)	(2)		26		3	(199)		(174)
Totale risultato ante imposte attività di esplorazione e produzione di idrocarburi		(3)	1		56		(10)	(139)		(95)
Imposte sul risultato			(1)				(4)	(20)		(25)
Totale risultato delle attività di esplorazione e produzione di idrocarburi società in joint venture e collegate		(3)			56		(14)	(159)		(120)

(a) Include riprese di valore nette per €158 milioni.

(€ milioni)	Italia	Resto d'Europa	Africa Settentrionale	Egitto	Africa Sub-Sahariana	Kazakhstan	Resto dell'Asia	America	Australia e Oceania	Totale
2016										
Società consolidate										
Ricavi:										
- vendite a imprese consolidate	1.217	1.673	932	9	3.178	252	1.027	833	4	9.125
- vendite a terzi		432	2.841	1.471	485	606	114	102	165	6.216
Totale ricavi	1.217	2.105	3.773	1.480	3.663	858	1.141	935	169	15.341
Costi operativi	(311)	(599)	(451)	(356)	(968)	(269)	(215)	(325)	(49)	(3.543)
Imposte sulla produzione	(96)		(176)		(282)		(17)		(5)	(576)
Costi di ricerca	(35)	(40)	(45)	(42)	(142)		(39)	(28)	(3)	(374)
Ammortamenti e svalutazioni ^(a)	(923)	(943)	(675)	(691)	(1.093)	(129)	(952)	(480)	(67)	(5.953)
Altri (oneri) proventi	(342)	(232)	(201)	(265)	(917)	(57)	(130)	(120)	(8)	(2.272)
Totale risultato ante imposte attività di esplorazione e produzione di idrocarburi	(490)	291	2.225	126	261	403	(212)	(18)	37	2.623
Imposte sul risultato	159	(1)	(1.618)	(89)	97	(139)	32	(9)	(9)	(1.577)
Totale risultato delle attività di esplorazione e produzione di idrocarburi società consolidate	(331)	290	607	37	358	264	(180)	(27)	28	1.046
Società in joint venture e collegate										
Ricavi:										
- vendite a imprese consolidate										
- vendite a terzi			15				36	493		544
Totale ricavi			15				36	493		544
Costi operativi			(9)				(10)	(54)		(73)
Imposte sulla produzione			(3)					(121)		(124)
Costi di ricerca							(13)			(13)
Ammortamenti e svalutazioni			(1)		(26)		(32)	(240)		(299)
Altri (oneri) proventi		(3)	(1)		(26)		(16)	(25)		(71)
Totale risultato ante imposte attività di esplorazione e produzione di idrocarburi		(3)	1		(52)		(35)	53		(36)
Imposte sul risultato			(2)				(6)	(162)		(170)
Totale risultato delle attività di esplorazione e produzione di idrocarburi società in joint venture e collegate		(3)	(1)		(52)		(41)	(109)		(206)

(a) Include riprese di valore nette per €700 milioni.

(€ milioni)	Italia	Resto d'Europa	Africa Settentrionale	Africa Sub-Sahariana	Kazakhstan	Resto dell'Asia	America	Australia e Oceania	Totale
2015									
Società consolidate									
Ricavi:									
- vendite a imprese consolidate	2.124	1.828	1.403	3.514	231	628	1.118	29	10.875
- vendite a terzi		501	5.681	914	659	854	131	226	8.966
Totale ricavi	2.124	2.329	7.084	4.428	890	1.482	1.249	255	19.841
Costi operativi									
Imposte sulla produzione	(184)		(240)	(405)		(30)		(9)	(868)
Costi di ricerca	(35)	(205)	(164)	(216)		(210)	(35)	(6)	(871)
Ammortamenti e svalutazioni ^(a)	(750)	(2.022)	(2.938)	(3.835)	(109)	(1.491)	(1.775)	(111)	(13.031)
Altri (oneri) proventi	(215)	(142)	(564)	(290)	(156)	(282)	(9)	(23)	(1.681)
Totale risultato ante imposte attività di esplorazione e produzione di idrocarburi	537	(682)	2.230	(1.417)	386	(766)	(1.023)	(2)	(737)
Imposte sul risultato	(182)	589	(2.148)	272	(142)	90	406	(25)	(1.140)
Totale risultato delle attività di esplorazione e produzione di idrocarburi società consolidate	355	(93)	82	(1.145)	244	(676)	(617)	(27)	(1.877)
Società in joint venture e collegate									
Ricavi:									
- vendite a imprese consolidate									
- vendite a terzi			19			68	248		335
Totale ricavi			19			68	248		335
Costi operativi			(9)			(13)	(49)		(71)
Imposte sulla produzione			(3)				(82)		(85)
Costi di ricerca						(16)			(16)
Ammortamenti e svalutazioni		(1)	(3)	(432)		(77)	(78)		(591)
Altri (oneri) proventi		(3)	(1)	(35)		(6)	(48)		(93)
Totale risultato ante imposte attività di esplorazione e produzione di idrocarburi		(4)	3	(467)		(44)	(9)		(521)
Imposte sul risultato			(3)			8	(29)		(24)
Totale risultato delle attività di esplorazione e produzione di idrocarburi società in joint venture e collegate		(4)		(467)		(36)	(38)		(545)

(a) Include svalutazioni per €5.051 milioni.

RISERVE DI PETROLIO E GAS NATURALE

Le definizioni utilizzate da Eni per la valutazione e classificazione delle riserve certe di petrolio e gas sono in accordo con la Regulation S-X 4-10 della US Securities and Exchange Commission.

Le riserve certe sono rappresentate secondo le disposizioni del FASB Extractive Activities - oil&gas (Topic 932).

Le riserve certe sono le quantità di idrocarburi che, attraverso l'analisi di dati geologici e di ingegneria, possono essere stimate economicamente producibili con ragionevole certezza in giacimenti noti, a partire da una certa data, secondo le condizioni economiche, i metodi operativi, e le norme governative esistenti, antecedenti le scadenze contrattuali, a meno che il rinnovo sia ragionevolmente certo, senza distinzione tra l'uso di metodi probabilistici o deterministici usati per la stima. Il progetto di sviluppo deve essere iniziato oppure l'operatore deve avere la ragionevole certezza che inizierà entro un tempo ragionevole.

Le condizioni economiche esistenti includono prezzi e costi usati per la determinazione della producibilità economica del giacimento. I prezzi sono determinati come media aritmetica semplice dei prezzi di chiusura rilevati il primo giorno di ciascuno dei 12 mesi dell'esercizio, salvo i casi in cui il loro calcolo derivi dall'applicazione di formule contrattuali in essere.

Nel 2017 il prezzo del marker Brent di riferimento è stato di 54 \$/barile. Le riserve certe non comprendono le quote di riserve e le royalty di spettanza di terzi.

Le riserve certe di petrolio e gas sono classificate come sviluppate e non-sviluppate.

Le riserve certe sviluppate sono le riserve recuperabili attraverso pozzi esistenti, con impianti e metodi operativi esistenti, oppure possono riguardare quei casi in cui i costi degli interventi da sostenere sui pozzi esistenti sono relativamente inferiori rispetto al costo di un nuovo pozzo. Le riserve certe non sviluppate sono le riserve recuperabili attraverso nuovi pozzi in aree non perforate, oppure da pozzi esistenti che richiedono costi consistenti per la loro messa in produzione.

Dal 1991 Eni attribuisce a società di ingegneri petroliferi indipendenti, tra i più qualificati sul mercato, il compito di effettuare una valutazione²⁹ indipendente, parallela a quella interna, di una parte a rotazione delle riserve certe. Le descrizioni delle qualifiche tecniche delle persone responsabili della valutazione sono incluse nei rapporti rilasciati dalle società indipendenti³⁰. Le loro valutazioni sono basate su dati forniti da Eni e non verificati, con riferimento a titoli di proprietà, produzione, costi operativi e di sviluppo, accordi di vendita, prezzi e altre informazioni. Tali informazioni sono le stesse utilizzate da Eni nel proprio processo di determinazione delle riserve certe e includono: le registrazioni delle operazioni effettuate sui pozzi, le misure della deviazione, l'analisi dei dati PVT (pressione, volume e temperatura), mappe, dati di produzione e iniezione per pozzo/giacimento/campo, studi di giacimento, analisi tecniche sulla performance del giacimento, piani di sviluppo, costi operativi e di sviluppo futuri.

Per la determinazione delle riserve di spettanza Eni sono inoltre forniti i prezzi di vendita degli idrocarburi, le eventuali variazioni contrattuali

future e ogni altra informazione necessaria alla valutazione. Le risultanze della valutazione indipendente condotta nel 2017 da Ryder Scott Company e DeGolyer and MacNaughton² hanno confermato, come in passato, la ragionevolezza delle valutazioni interne.

In particolare nel 2017 sono state oggetto di valutazioni indipendenti riserve certe per circa il 29% delle riserve Eni al 31 dicembre 2017³¹.

Nel triennio 2015-2017 le valutazioni indipendenti hanno riguardato il 96% del totale delle riserve certe. Al 31 dicembre 2017 il principale giacimento non sottoposto a valutazione indipendente nell'ultimo triennio è Blacktip (Australia).

Eni opera tramite Production Sharing Agreement (PSA) in diversi Paesi esteri dove svolge attività di esplorazione e produzione di petrolio e gas. Le riserve certe relative ai PSA sono stimate in funzione dei costi da recuperare (Cost Oil) e del Profit oil di spettanza Eni e includono le quote di idrocarburi equivalenti agli obblighi di imposte a carico di Eni assolte in suo nome e per suo conto dalle società petrolifere di Stato che partecipano alle attività di estrazione e produzione. Le riserve certe relative ai PSA rappresentano il 60%, il 59% e il 52% del totale delle riserve certe in barili di petrolio equivalenti rispettivamente per gli anni 2017, 2016 e 2015. Effetti analoghi a quelli dei PSA si producono nei contratti di service e buy-back; le riserve certe relative a tali contratti rappresentano il 4%, il 5% e il 5% del totale delle riserve certe in barili di petrolio equivalenti rispettivamente per gli anni 2017, 2016 e 2015.

Sono inclusi nelle riserve: (i) i volumi di idrocarburi in eccesso rispetto ai costi da recuperare (Excess Cost Oil) che l'impresa ha l'obbligo di ritirare a titolo oneroso in base agli accordi con la società petrolifera di Stato in alcune fattispecie di PSA. Le riserve iscritte in base a tale obbligo rappresentano l'1,6%, l'1,8% e lo 0,6% del totale delle riserve certe in barili di olio equivalenti rispettivamente per gli anni 2017, 2016 e 2015; (ii) le quantità di gas naturale destinate all'autoconsumo; (iii) le quantità di idrocarburi afferenti all'impianto di liquefazione di Angola LNG.

I metodi di valutazione delle riserve certe, l'andamento delle produzioni future e degli investimenti per lo sviluppo hanno un margine di incertezza. L'accuratezza delle stime è funzione della qualità delle informazioni disponibili e delle valutazioni di tipo ingegneristico e geologico. I successivi risultati dei pozzi, delle verifiche e della produzione possono comportare delle revisioni, in aumento o in diminuzione, delle valutazioni iniziali. Anche le variazioni dei prezzi del petrolio e del gas naturale hanno un effetto sui volumi delle riserve certe perché le valutazioni delle riserve si basano sui prezzi e sui costi alla data in cui sono effettuate. Le valutazioni delle riserve potrebbero conseguentemente divergere anche in misura significativa dai volumi di petrolio e di gas naturale che saranno effettivamente prodotti.

Le tabelle che seguono indicano le variazioni annuali delle valutazioni delle riserve certe, sviluppate e non sviluppate, di petrolio (compresi condensati e liquidi di gas naturale) e di gas naturale di Eni per gli anni 2017, 2016 e 2015.

[29] Dal 1991 al 2002 la società DeGolyer and MacNaughton a cui è stata affiancata, a partire dal 2003, la società Ryder Scott.

[30] I report degli ingegneri indipendenti sono disponibili sul sito Eni all'indirizzo eni.com nella sezione "Documentazione/Relazione Finanziaria Annuale 2017".

[31] Include le riserve delle società in joint venture e collegate.

PETROLIO (COMPRESI CONDENSATI E LIQUIDI DI GAS NATURALE)

(milioni di barili)	Italia	Resto d'Europa	Africa Settentrionale	Egitto	Africa Sub-Sahariana	Kazakhstan	Resto dell'Asia	America	Australia e Oceania	Totale
2017										
Società consolidate										
Riserve al 31 dicembre 2016	176	264	454	281	809	767	307	163	9	3.230
<i>di cui: sviluppate</i>	132	228	287	205	507	556	124	143	8	2.190
<i>non sviluppate</i>	44	36	167	76	302	211	183	20	1	1.040
Acquisizioni					2					2
Revisioni di precedenti stime	59	29	73	21	31	29	(69)	19	(1)	191
Miglioramenti di recupero assistito		1	6	7			9			23
Estensioni e nuove scoperte		103	1		18		4	3		129
Produzione	(20)	(37)	(58)	(26)	(90)	(30)	(19)	(23)	(1)	(304)
Cessioni				(3)	(6)					(9)
Riserve al 31 dicembre 2017	215	360	476	280	764	766	232	162	7	3.262
Società in joint venture e collegate										
Riserve al 31 dicembre 2016			13		15			140		168
<i>di cui: sviluppate</i>			13		8			22		43
<i>non sviluppate</i>					7			118		125
Acquisizioni										
Revisioni di precedenti stime					(2)			1		(1)
Miglioramenti di recupero assistito										
Estensioni e nuove scoperte										
Produzione			(1)		(1)			(5)		(7)
Cessioni										
Riserve al 31 dicembre 2017			12		12			136		160
Riserve al 31 dicembre 2017	215	360	488	280	776	766	232	298	7	3.422
Sviluppate										
consolidate	169	219	306	203	546	547	81	144	5	2.220
joint venture e collegate			12		6			25		43
Non sviluppate	46	141	170	77	224	219	151	129	2	1.159
consolidate	46	141	170	77	218	219	151	18	2	1.042
joint venture e collegate					6			111		117

(milioni di barili)	Italia	Resto d'Europa	Africa Settentrionale	Egitto	Africa Sub-Sahariana	Kazakhstan	Resto dell'Asia	America	Australia e Oceania	Totale
2016										
Società consolidate										
Riserve al 31 dicembre 2015	228	305	494	327	787	771	262	189	9	3.372
<i>di cui: sviluppate</i>	171	237	312	230	511	355	126	149	9	2.100
<i>non sviluppate</i>	57	68	182	97	276	416	136	40		1.272
Acquisizioni										
Revisioni di precedenti stime	(35)	(4)	19	(26)	113	20	73	(1)	1	160
Miglioramenti di recupero assistito		1	1							2
Estensioni e nuove scoperte		2	1	8						11
Produzione	(17)	(40)	(61)	(28)	(91)	(24)	(28)	(25)	(1)	(315)
Cessioni										
Riserve al 31 dicembre 2017	176	264	454	281	809	767	307	163	9	3.230
Società in joint venture e collegate										
Riserve al 31 dicembre 2015			13		16			158		187
<i>di cui: sviluppate</i>			13		6			29		48
<i>non sviluppate</i>					10			129		139
Acquisizioni										
Revisioni di precedenti stime			1		(1)			(13)		(13)
Miglioramenti di recupero assistito										
Estensioni e nuove scoperte										
Produzione			(1)					(5)		(6)
Cessioni										
Riserve al 31 dicembre 2016			13		15			140		168
Riserve al 31 dicembre 2016	176	264	467	281	824	767	307	303	9	3.398
Sviluppate										
consolidate	132	228	287	205	507	556	124	143	8	2.190
joint venture e collegate			13		8			22		43
Non sviluppate	44	36	167	76	309	211	183	138	1	1.165
consolidate	44	36	167	76	302	211	183	20	1	1.040
joint venture e collegate					7			118		125

(milioni di barili)	Italia	Resto d'Europa	Africa Settentrionale	Africa Sub-Sahariana	Kazakhstan	Resto dell'Asia	America	Australia e Oceania	Totale
2015									
Società consolidate									
Riserve al 31 dicembre 2014	243	331	776	739	697	131	147	13	3.077
<i>di cui: sviluppate</i>	184	174	521	470	306	64	116	12	1.847
<i>non sviluppate</i>	59	157	255	269	391	67	31	1	1.230
Acquisizioni									
Revisioni di precedenti stime	10	5	139	143	94	159	64	(2)	612
Miglioramenti di recupero assistito			2						2
Estensioni e nuove scoperte			2	14			6		22
Produzione	(25)	(31)	(98)	(93)	(20)	(28)	(28)	(2)	(325)
Cessioni				(16)					(16)
Riserve al 31 dicembre 2015	228	305	821	787	771	262	189	9	3.372
Società in joint venture e collegate									
Riserve al 31 dicembre 2014			14	17		1	117		149
<i>di cui: sviluppate</i>			13	7			26		46
<i>non sviluppate</i>			1	10		1	91		103
Acquisizioni									
Revisioni di precedenti stime				(1)			45		44
Miglioramenti di recupero assistito									
Estensioni e nuove scoperte									
Produzione			(1)			(1)	(4)		(6)
Cessioni									
Riserve al 31 dicembre 2015			13	16			158		187
Riserve al 31 dicembre 2015	228	305	834	803	771	262	347	9	3.559
Sviluppate									
consolidate	171	237	542	511	355	126	149	9	2.100
joint venture e collegate			13	6			29		48
Non sviluppate									
consolidate	57	68	279	286	416	136	169		1.411
joint venture e collegate				10			129		139

GAS NATURALE

(milioni di metri cubi)	Italia	Resto d'Europa	Africa Settentrionale	Egitto	Africa Sub-Sahariana	Kazakhstan	Resto dell'Asia	America	Australia e Oceania	Totale
2017										
Società consolidate										
Riserve al 31 dicembre 2016	27.648	24.889	105.872	156.316	78.369	70.349	28.395	9.993	20.964	522.795
di cui: sviluppate	23.925	22.674	49.054	22.630	46.769	63.391	7.911	9.580	15.822	261.756
non sviluppate	3.723	2.215	56.818	133.686	31.600	6.958	20.484	413	5.142	261.039
Acquisizioni					33					33
Revisioni di precedenti stime	8.920	4.606	1.861	27.439	3.788	(7.926)	5.313	(1.727)	175	42.449
Miglioramenti di recupero assistito		6	(544)							(538)
Estensioni e nuove scoperte		812		1.797	52.061			111		54.781
Produzione	(4.565)	(4.923)	(18.118)	(8.917)	(4.591)	(2.726)	(3.575)	(2.007)	(1.085)	(50.507)
Cessioni				(53.425)	(26.031)					(79.456)
Riserve al 31 dicembre 2017	32.003	25.390	89.071	123.210	103.629	59.697	30.133	6.370	20.054	489.557
Società in joint venture e collegate										
Riserve al 31 dicembre 2016			414		10.421		149	98.633		109.617
di cui: sviluppate			414		2.927		149	50.445		53.935
non sviluppate					7.494			48.188		55.682
Acquisizioni										
Revisioni di precedenti stime			(1)		378		6	(44.333)		(43.950)
Miglioramenti di recupero assistito										
Estensioni e nuove scoperte										
Produzione			(42)		(920)		(114)	(2.795)		(3.871)
Cessioni										
Riserve al 31 dicembre 2017			371		9.879		41	51.505		61.796
Riserve al 31 dicembre 2017	32.003	25.390	89.442	123.210	113.508	59.697	30.174	57.875	20.054	551.353
Sviluppate	27.962	21.829	35.284	40.228	50.297	53.179	24.417	56.347	14.709	324.252
consolidate	27.962	21.829	34.913	40.228	47.949	53.179	24.376	4.842	14.709	269.987
joint venture e collegate			371		2.348		41	51.505		54.265
Non sviluppate	4.041	3.561	54.158	82.982	63.211	6.518	5.757	1.528	5.345	227.101
consolidate	4.041	3.561	54.158	82.982	55.680	6.518	5.757	1.528	5.345	219.570
joint venture e collegate					7.531					7.531

(milioni di metri cubi)	Italia	Resto d'Europa	Africa Settentrionale	Egitto	Africa Sub-Sahariana	Kazakhstan	Resto dell'Asia	America	Australia e Oceania	Totale
2016										
Società consolidate										
Riserve al 31 dicembre 2015	36.905	29.594	109.064	26.817	76.856	66.649	24.864	12.419	21.793	404.961
<i>di cui: sviluppate</i>	29.757	26.034	49.404	23.264	39.367	51.832	5.225	10.549	16.562	251.994
<i>non sviluppate</i>	7.148	3.560	59.660	3.553	37.489	14.817	19.639	1.870	5.231	152.967
Acquisizioni										
Revisioni di precedenti stime	(4.374)	495	13.330	710	6.324	6.334	5.657	228	352	29.056
Miglioramenti di recupero assistito										
Estensioni e nuove scoperte			6	134.980			421	5		135.412
Produzione	(4.883)	(5.200)	(16.528)	(6.191)	(4.811)	(2.634)	(2.547)	(2.659)	(1.181)	(46.634)
Cessioni										
Riserve al 31 dicembre 2016	27.648	24.889	105.872	156.316	78.369	70.349	28.395	9.993	20.964	522.795
Società in joint venture e collegate										
Riserve al 31 dicembre 2015			363		10.967		359	101.399		113.088
<i>di cui: sviluppate</i>			363		2.376		260	36.691		39.690
<i>non sviluppate</i>					8.591		99	64.708		73.398
Acquisizioni										
Revisioni di precedenti stime			102		(244)		(15)	(126)		(283)
Miglioramenti di recupero assistito										
Estensioni e nuove scoperte										
Produzione			(51)		(302)		(195)	(2.640)		(3.188)
Cessioni										
Riserve al 31 dicembre 2016			414		10.421		149	98.633		109.617
Riserve al 31 dicembre 2016	27.648	24.889	106.286	156.316	88.790	70.349	28.544	108.626	20.964	632.412
Sviluppate	23.925	22.674	49.468	22.630	49.696	63.391	8.060	60.025	15.822	315.691
consolidate	23.925	22.674	49.054	22.630	46.769	63.391	7.911	9.580	15.822	261.756
joint venture e collegate			414		2.927		149	50.445		53.935
Non sviluppate	3.723	2.215	56.818	133.686	39.094	6.958	20.484	48.601	5.142	316.721
consolidate	3.723	2.215	56.818	133.686	31.600	6.958	20.484	413	5.142	261.039
joint venture e collegate					7.494			48.188		55.682

(milioni di metri cubi)	Italia	Resto d'Europa	Africa Settentrionale	Africa Sub-Sahariana	Kazakhstan	Resto dell'Asia	America	Australia e Oceania	Totale
2015									
Società consolidate									
Riserve al 31 dicembre 2014	40.484	33.196	149.869	77.651	58.013	23.978	13.246	22.821	419.258
<i>di cui: sviluppate</i>	33.754	25.125	59.755	35.980	43.966	7.393	11.141	19.102	236.216
<i>non sviluppate</i>	6.730	8.071	90.114	41.671	14.047	16.585	2.105	3.719	183.042
Acquisizioni									
Revisioni di precedenti stime	1.948	2.101	4.606	4.144	10.893	663	1.941	128	26.424
Miglioramenti di recupero assistito									
Estensioni e nuove scoperte	123		3.503			3.218			6.844
Produzione	(5.650)	(5.703)	(22.097)	(4.840)	(2.257)	(2.995)	(2.659)	(1.156)	(47.357)
Cessioni				(99)			(109)		(208)
Riserve al 31 dicembre 2015	36.905	29.594	135.881	76.856	66.649	24.864	12.419	21.793	404.961
Società in joint venture e collegate									
Riserve al 31 dicembre 2014			419	9.957		510	94.943		105.829
<i>di cui: sviluppate</i>			415	2.540		273	145		3.373
<i>non sviluppate</i>			4	7.417		237	94.798		102.456
Acquisizioni									
Revisioni di precedenti stime			(3)	1.019		98	7.168		8.282
Miglioramenti di recupero assistito									
Estensioni e nuove scoperte									
Produzione			(53)	(9)		(249)	(712)		(1.023)
Cessioni									
Riserve al 31 dicembre 2015			363	10.967		359	101.399		113.088
Riserve al 31 dicembre 2015	36.905	29.594	136.244	87.823	66.649	25.223	113.818	21.793	518.049
Sviluppate	29.757	26.034	73.031	41.743	51.832	5.485	47.240	16.562	291.684
consolidate	29.757	26.034	72.668	39.367	51.832	5.225	10.549	16.562	251.994
joint venture e collegate			363	2.376		260	36.691		39.690
Non sviluppate	7.148	3.560	63.213	46.080	14.817	19.738	66.578	5.231	226.365
consolidate	7.148	3.560	63.213	37.489	14.817	19.639	1.870	5.231	152.967
joint venture e collegate				8.591		99	64.708		73.398

VALORE STANDARD DEI FLUSSI NETTI DI CASSA FUTURI ATTUALIZZATI

I futuri flussi di cassa stimati rappresentano i ricavi ottenibili dalla produzione e sono determinati applicando alla stima delle produzioni future delle riserve certe i prezzi del petrolio e del gas medi dell'anno relativamente al 2017, 2016 e 2015. Futuri cambiamenti di prezzi sono considerati solo se previsti dai termini contrattuali. Le stime dei futuri costi di sviluppo e di produzione sono determinati sulla base delle spese da sostenere per sviluppare e produrre le riserve certe di fine anno. Non sono stati considerati né le possibili variazioni future dei prezzi, né i prevedibili cambiamenti futuri della tecnologia e dei metodi operativi.

Il valore standard è calcolato come il valore attuale, risultante dall'applicazione di un tasso di attualizzazione standard del 10% annuo, dell'eccedenza delle entrate di cassa future derivanti dalle riserve certe rispetto ai costi futuri di produzione e sviluppo delle riserve stesse e alle imposte sui redditi futuri.

I costi futuri di produzione includono le spese stimate relative alla produzione di riserve certe più ogni imposta di produzione senza tenere conto dell'effetto dell'inflazione futura. I costi futuri di sviluppo include-

no i costi stimati dei pozzi di sviluppo, dell'installazione di attrezzature produttive e il costo netto connesso allo smantellamento e all'abbandono dei pozzi e delle attrezzature, sulla base dei costi esistenti alla fine dell'esercizio, senza tenere conto dell'effetto dell'inflazione futura. Le imposte sul reddito future sono state calcolate in accordo con la normativa fiscale dei Paesi nei quali Eni opera.

Il valore standard dei flussi netti di cassa futuri attualizzati, relativo alle riserve certe di petrolio e gas, è calcolato in accordo alle regole del FASB Extractive Activities - oil&gas (Topic 932).

Il valore standard non pretende di riflettere la stima del valore di realizzo o di mercato delle riserve certe di Eni. Una stima del valore di mercato considera, tra le altre cose, oltre alle riserve certe, anche le riserve probabili e possibili, cambiamenti futuri di costi e prezzi e un fattore di sconto rappresentativo dei rischi inerenti alle attività di esplorazione e produzione.

Il valore standard dei flussi netti di cassa futuri attualizzati si analizza per area geografica come segue:

(€ milioni)	Italia	Resto d'Europa	Africa Settentrionale	Egitto	Africa Sub-Sahariana	Kazakhstan	Resto dell'Asia	America	Australia e Oceania	Totale
31 dicembre 2017										
Società consolidate										
Entrate di cassa future	14.339	19.507	31.793	29.156	41.136	30.263	11.826	6.205	2.593	186.818
Costi futuri di produzione	(5.091)	(5.711)	(6.677)	(6.153)	(14.790)	(6.992)	(3.653)	(2.351)	(590)	(52.008)
Costi futuri di sviluppo e d'abbandono	(3.943)	(5.483)	(4.350)	(4.496)	(6.522)	(2.787)	(3.694)	(1.011)	(318)	(32.604)
Flusso di cassa netto futuro prima delle imposte sul reddito	5.305	8.313	20.766	18.507	19.824	20.484	4.479	2.843	1.685	102.206
Imposte sul reddito future	(859)	(4.490)	(10.836)	(5.709)	(6.418)	(3.970)	(757)	(699)	(303)	(34.041)
Flusso di cassa netto futuro prima dell'attualizzazione	4.446	3.823	9.930	12.798	13.406	16.514	3.722	2.144	1.382	68.165
Valore dell'attualizzazione al tasso del 10%	(1.633)	(1.050)	(4.566)	(6.698)	(5.430)	(9.172)	(1.239)	(777)	(607)	(31.172)
Valore standard attualizzato dei flussi di cassa futuri	2.813	2.773	5.364	6.100	7.976	7.342	2.483	1.367	775	36.993
Società in joint venture e collegate										
Entrate di cassa future			245		2.062		11	10.797		13.115
Costi futuri di produzione			(119)		(930)		(6)	(3.291)		(4.346)
Costi futuri di sviluppo e d'abbandono			(1)		(66)			(535)		(602)
Flusso di cassa netto futuro prima delle imposte sul reddito			125		1.066		5	6.971		8.167
Imposte sul reddito future			(21)		(57)		(1)	(2.459)		(2.538)
Flusso di cassa netto futuro prima dell'attualizzazione			104		1.009		4	4.512		5.629
Valore dell'attualizzazione al tasso del 10%			(50)		(471)			(2.475)		(2.996)
Valore standard attualizzato dei flussi di cassa futuri			54		538		4	2.037		2.633
Totale	2.813	2.773	5.418	6.100	8.514	7.342	2.487	3.404	775	39.626

(€ milioni)	Italia	Resto d'Europa	Africa Settentrionale	Egitto	Africa Sub-Sahariana	Kazakhstan	Resto dell'Asia	America	Australia e Oceania	Totale
31 dicembre 2016										
Società consolidate										
Entrate di cassa future	9.627	12.898	30.847	33.524	38.271	26.903	12.263	5.789	2.815	172.937
Costi futuri di produzione	(4.136)	(5.240)	(7.481)	(7.927)	(13.913)	(9.247)	(3.498)	(2.935)	(658)	(55.035)
Costi futuri di sviluppo e d'abbandono	(3.641)	(3.575)	(5.904)	(6.981)	(9.392)	(3.268)	(5.047)	(1.313)	(270)	(39.391)
Flusso di cassa netto futuro prima delle imposte sul reddito	1.850	4.083	17.462	18.616	14.966	14.388	3.718	1.541	1.887	78.511
Imposte sul reddito future	(237)	(1.308)	(9.253)	(5.941)	(4.525)	(2.596)	(953)	(298)	(341)	(25.452)
Flusso di cassa netto futuro prima dell'attualizzazione	1.613	2.775	8.209	12.675	10.441	11.792	2.765	1.243	1.546	53.059
Valore dell'attualizzazione al tasso del 10%	(241)	(365)	(4.060)	(8.055)	(4.594)	(6.536)	(1.266)	(501)	(724)	(26.342)
Valore standard attualizzato dei flussi di cassa futuri	1.372	2.410	4.149	4.620	5.847	5.256	1.499	742	822	26.717
Società in joint venture e collegate										
Entrate di cassa future			259		2.429		33	16.430		19.151
Costi futuri di produzione			(143)		(974)		(20)	(4.614)		(5.751)
Costi futuri di sviluppo e d'abbandono			(1)		(64)			(1.186)		(1.251)
Flusso di cassa netto futuro prima delle imposte sul reddito			115		1.391		13	10.630		12.149
Imposte sul reddito future			(21)		(115)		(4)	(3.667)		(3.807)
Flusso di cassa netto futuro prima dell'attualizzazione			94		1.276		9	6.963		8.342
Valore dell'attualizzazione al tasso del 10%			(46)		(734)			(4.441)		(5.221)
Valore standard attualizzato dei flussi di cassa futuri			48		542		9	2.522		3.121
Totale	1.372	2.410	4.197	4.620	6.389	5.256	1.508	3.264	822	29.838

(€ milioni)	Italia	Resto d'Europa	Africa Settentrionale	Africa Sub-Sahariana	Kazakhstan	Resto dell'Asia	America	Australia e Oceania	Totale
31 dicembre 2015									
Società consolidate									
Entrate di cassa future	16.760	18.692	58.390	44.114	34.589	13.027	8.101	3.519	197.192
Costi futuri di produzione	(4.995)	(5.554)	(13.481)	(14.645)	(8.846)	(4.585)	(3.091)	(804)	(56.001)
Costi futuri di sviluppo e d'abbandono	(4.299)	(4.379)	(9.457)	(9.359)	(4.108)	(4.964)	(1.644)	(218)	(38.428)
Flusso di cassa netto futuro prima delle imposte sul reddito	7.466	8.759	35.452	20.110	21.635	3.478	3.366	2.497	102.763
Imposte sul reddito future	(1.657)	(4.349)	(17.195)	(8.222)	(4.682)	(1.230)	(933)	(604)	(38.872)
Flusso di cassa netto futuro prima dell'attualizzazione	5.809	4.410	18.257	11.888	16.953	2.248	2.433	1.893	63.891
Valore dell'attualizzazione al tasso del 10%	(2.077)	(817)	(7.844)	(4.976)	(10.561)	(1.276)	(970)	(901)	(29.422)
Valore standard attualizzato dei flussi di cassa futuri	3.732	3.593	10.413	6.912	6.392	972	1.463	992	34.469
Società in joint venture e collegate									
Entrate di cassa future			313	3.047		85	18.519		21.964
Costi futuri di produzione			(177)	(1.021)		(32)	(5.370)		(6.600)
Costi futuri di sviluppo e d'abbandono			(5)	(95)		(22)	(2.118)		(2.240)
Flusso di cassa netto futuro prima delle imposte sul reddito			131	1.931		31	11.031		13.124
Imposte sul reddito future			(8)	(251)		(10)	(4.088)		(4.357)
Flusso di cassa netto futuro prima dell'attualizzazione			123	1.680		21	6.943		8.767
Valore dell'attualizzazione al tasso del 10%			(70)	(1.016)		(2)	(4.358)		(5.446)
Valore standard attualizzato dei flussi di cassa futuri			53	664		19	2.585		3.321
Totale	3.732	3.593	10.466	7.576	6.392	991	4.048	992	37.790

VALORE STANDARD DEI FLUSSI NETTI DI CASSA FUTURI ATTUALIZZATI

La tabella seguente indica le variazioni del valore standard dei flussi netti di cassa futuri attualizzati relativi agli esercizi 2017, 2016 e 2015.

(€ milioni)	Società consolidate	Società in joint venture e collegate	Totale
2017			
Valore al 31 dicembre 2016	26.717	3.121	29.838
Aumenti (diminuzioni):			
- vendite a terzi e a imprese consolidate, al netto dei costi di produzione	(14.125)	(432)	(14.557)
- variazioni nette dei prezzi di vendita, al netto dei costi di produzione	23.940	1.482	25.422
- estensioni, nuove scoperte e miglioramenti di recupero, al netto dei futuri costi di produzione e sviluppo	1.697		1.697
- revisioni di stime dei futuri costi di sviluppo e d'abbandono	(2.817)	495	(2.322)
- costi di sviluppo sostenuti nell'esercizio, che riducono i futuri costi di sviluppo	7.203	45	7.248
- revisioni delle quantità stimate	5.269	(2.285)	2.984
- effetto dell'attualizzazione	3.864	438	4.302
- variazione netta delle imposte sul reddito	(6.498)	238	(6.260)
- acquisizioni di riserve	10		10
- cessioni di riserve	(2.995)		(2.995)
- variazioni dei profili temporali di produzione e altre variazioni	(5.272)	(469)	(5.741)
Saldo aumenti (diminuzioni)	10.276	(488)	9.788
Valore al 31 dicembre 2017	36.993	2.633	39.626
2016			
Valore al 31 dicembre 2015	34.469	3.321	37.790
Aumenti (diminuzioni):			
- vendite a terzi e a imprese consolidate, al netto dei costi di produzione	(11.222)	(347)	(11.569)
- variazioni nette dei prezzi di vendita, al netto dei costi di produzione	(24.727)	(1.586)	(26.313)
- estensioni, nuove scoperte e miglioramenti di recupero, al netto dei futuri costi di produzione e sviluppo	4.563		4.563
- revisioni di stime dei futuri costi di sviluppo e d'abbandono	(2.357)	650	(1.707)
- costi di sviluppo sostenuti nell'esercizio, che riducono i futuri costi di sviluppo	7.578	151	7.729
- revisioni delle quantità stimate	2.840	(131)	2.709
- effetto dell'attualizzazione	5.705	514	6.219
- variazione netta delle imposte sul reddito	9.200	386	9.586
- acquisizioni di riserve			
- cessioni di riserve			
- variazioni dei profili temporali di produzione e altre variazioni	668	163	831
Saldo aumenti (diminuzioni)	(7.752)	(200)	(7.952)
Valore al 31 dicembre 2016	26.717	3.121	29.838
2015			
Valore al 31 dicembre 2014	56.035	3.558	59.593
Aumenti (diminuzioni):			
- vendite a terzi e a imprese consolidate, al netto dei costi di produzione	(14.846)	(179)	(15.025)
- variazioni nette dei prezzi di vendita, al netto dei costi di produzione	(70.909)	(2.858)	(73.767)
- estensioni, nuove scoperte e miglioramenti di recupero, al netto dei futuri costi di produzione e sviluppo	524		524
- revisioni di stime dei futuri costi di sviluppo e d'abbandono	(1.711)	(241)	(1.952)
- costi di sviluppo sostenuti nell'esercizio, che riducono i futuri costi di sviluppo	8.960	604	9.564
- revisioni delle quantità stimate	12.322	915	13.237
- effetto dell'attualizzazione	11.288	629	11.917
- variazione netta delle imposte sul reddito	29.530	530	30.060
- acquisizioni di riserve			
- cessioni di riserve	(114)		(114)
- variazioni dei profili temporali di produzione e altre variazioni	3.390	363	3.753
Saldo aumenti (diminuzioni)	(21.566)	(237)	(21.803)
Valore al 31 dicembre 2015	34.469	3.321	37.790

Attestazione a norma delle disposizioni dell'art. 154-bis, comma 5 del D.Lgs. 58/1998 (Testo Unico della Finanza)

1. I sottoscritti Claudio Descalzi e Massimo Mondazzi in qualità, rispettivamente, di Amministratore Delegato e di Dirigente preposto alla redazione dei documenti contabili societari di Eni SpA, attestano, tenuto anche conto di quanto previsto dall'art. 154-bis, commi 3 e 4, del Decreto Legislativo 24 febbraio 1998, n. 58:
 - l'adeguatezza in relazione alle caratteristiche dell'impresa e
 - l'effettiva applicazione delle procedure amministrative e contabili per la formazione del bilancio consolidato nel corso dell'esercizio 2017.
2. Le procedure amministrative e contabili per la formazione del bilancio consolidato al 31 dicembre 2017 sono state definite e la valutazione della loro adeguatezza è stata effettuata sulla base delle norme e metodologie definite da Eni in coerenza con il modello Internal Control – Integrated Framework emesso dal Committee of Sponsoring Organizations of the Treadway Commission che rappresenta un framework di riferimento per il sistema di controllo interno generalmente accettato a livello internazionale.
3. Si attesta, inoltre, che:
 - 3.1 Il bilancio consolidato al 31 dicembre 2017:
 - a) è redatto in conformità ai principi contabili internazionali applicabili riconosciuti nella Comunità Europea ai sensi del regolamento (CE) n. 1606/2002 del Parlamento Europeo e del Consiglio del 19 luglio 2002;
 - b) corrisponde alle risultanze dei libri e delle scritture contabili;
 - c) è idoneo a fornire una rappresentazione veritiera e corretta della situazione patrimoniale, economica e finanziaria dell'emittente e dell'insieme delle imprese incluse nel consolidamento.
 - 3.2 La relazione sulla gestione comprende un'analisi attendibile dell'andamento e del risultato della gestione, nonché della situazione dell'emittente e dell'insieme delle imprese incluse nel consolidamento, unitamente alla descrizione dei principali rischi e incertezze cui sono esposti.

15 marzo 2018

/firma/ Claudio Descalzi

Claudio Descalzi

Amministratore Delegato

/firma/ Massimo Mondazzi

Massimo Mondazzi

Chief Financial Officer

Relazione della Società di revisione



EY S.p.A.
Via Po, 32
00198 Roma

Tel: +39 06 324751
Fax: +39 06 32475504
ey.com

Relazione della società di revisione indipendente ai sensi dell'art. 14 del D. Lgs. 27 gennaio 2010, n. 39 e dell'art. 10 del Regolamento (UE) n. 537/2014

Agli Azionisti della
Eni S.p.A.

Relazione sulla revisione contabile del bilancio consolidato

Giudizio

Abbiamo svolto la revisione contabile del bilancio consolidato del Gruppo Eni (il "Gruppo"), costituito dallo stato patrimoniale al 31 dicembre 2017, dal conto economico, dal prospetto dell'utile (perdita) complessivo, dal prospetto delle variazioni nelle voci di patrimonio netto, dal rendiconto finanziario per l'esercizio chiuso a tale data e dalle note al bilancio consolidato che includono anche la sintesi dei più significativi principi contabili applicati.

A nostro giudizio, il bilancio consolidato fornisce una rappresentazione veritiera e corretta della situazione patrimoniale e finanziaria del Gruppo al 31 dicembre 2017, del risultato economico e dei flussi di cassa per l'esercizio chiuso a tale data, in conformità agli International Financial Reporting Standards adottati dall'Unione Europea, nonché ai provvedimenti emanati in attuazione dell'art. 9 del D. Lgs. 28 febbraio 2005, n. 38.

Elementi alla base del giudizio

Abbiamo svolto la revisione contabile in conformità ai principi di revisione internazionali (ISA Italia). Le nostre responsabilità ai sensi di tali principi sono ulteriormente descritte nella sezione *Responsabilità della società di revisione per la revisione contabile del bilancio consolidato* della presente relazione. Siamo indipendenti rispetto alla Eni S.p.A. in conformità alle norme e ai principi in materia di etica e di indipendenza applicabili nell'ordinamento italiano alla revisione contabile del bilancio. Riteniamo di aver acquisito elementi probativi sufficienti ed appropriati su cui basare il nostro giudizio.

Aspetti chiave della revisione contabile

Gli aspetti chiave della revisione contabile sono quegli aspetti che, secondo il nostro giudizio professionale, sono stati maggiormente significativi nell'ambito della revisione contabile del bilancio consolidato in esame. Tali aspetti sono stati da noi affrontati nell'ambito della revisione contabile e nella formazione del nostro giudizio sul bilancio consolidato nel suo complesso; pertanto su tali aspetti non esprimiamo un giudizio separato.



Abbiamo identificato i seguenti aspetti chiave della revisione contabile:

Aspetti chiave	Risposte di revisione
<p>Riserve di petrolio e di gas naturale</p> <p>La stima dell'entità delle riserve di petrolio e di gas naturale è stata ritenuta un aspetto chiave della revisione a causa dell'incertezza tecnica connessa alla valutazione delle quantità e alla complessità degli accordi contrattuali che regolano i termini e le condizioni di sfruttamento dei giacimenti. Tali stime hanno effetti significativi su alcune voci del bilancio, quali ammortamenti e svalutazioni delle attività materiali e immateriali del settore Exploration & Production (E&P) e i relativi fondi di abbandono e ripristino.</p> <p>Le riserve rappresentano, inoltre, un indicatore fondamentale delle potenziali performance future del Gruppo.</p> <p>Il Gruppo ha fornito l'informativa relativa alle riserve di petrolio e di gas naturale nel paragrafo "Attività Minerarie" della nota 6 "Stime contabili e giudizi significativi".</p>	<p>Le nostre procedure di revisione in risposta all'aspetto chiave hanno riguardato, tra l'altro: (i) la comprensione del processo adottato dal Gruppo Eni per la determinazione della stima delle riserve di petrolio e di gas naturale; (ii) l'analisi del disegno e la verifica dell'operatività dei controlli chiave; (iii) la valutazione della competenza e obiettività del personale interno preposto a tali stime e degli esperti terzi incaricati dal Gruppo di effettuare una valutazione indipendente delle riserve; (iv) l'esame delle principali assunzioni, quali le previsioni dei profili di produzione, degli investimenti, dei costi operativi, dei costi per lo smantellamento e il ripristino del sito; (v) l'analisi delle assunzioni sottostanti al riconoscimento delle riserve "certe non sviluppate" (<i>proved undeveloped</i>); (vi) il confronto dei risultati del processo di stima interno del Gruppo con le valutazioni risultanti dalle relazioni emesse dai suddetti esperti terzi; (vii) la verifica della coerenza dei volumi delle riserve stimate con quelli utilizzati ai fini del test di impairment, del calcolo degli ammortamenti e della stima dei fondi di abbandono e ripristino. Infine, abbiamo verificato l'adeguatezza dell'informativa fornita nelle note al bilancio in relazione all'aspetto chiave.</p>
<p>Valore recuperabile di alcune attività del settore Exploration & Production (E&P)</p> <p>La verifica del valore recuperabile delle attività non correnti del settore E&P -in particolare le attività materiali ed immateriali e le partecipazioni valutate con il metodo del patrimonio netto- è stata ritenuta un aspetto chiave della revisione in quanto si basa sulle previsioni dei flussi di cassa futuri, caratterizzate da stime significative. In tale ambito, assumono particolare rilevanza le previsioni dell'andamento atteso nel lungo periodo del prezzo delle <i>commodities</i>, anche considerata la volatilità del mercato petrolifero, delle produzioni, dei costi operativi e degli investimenti.</p>	<p>Le nostre procedure di revisione in risposta all'aspetto chiave hanno riguardato, tra l'altro: (i) la comprensione del processo adottato dal Gruppo Eni per la verifica della recuperabilità delle suddette attività; (ii) l'analisi del disegno e la verifica dell'operatività dei relativi controlli chiave; (iii) l'analisi delle principali assunzioni formulate dagli amministratori, avvalendoci anche del supporto di nostri specialisti in tecniche di valutazione. In particolare, è stata analizzata la metodologia adottata dal Gruppo per la stima dei prezzi di medio-lungo termine delle <i>commodities</i>, anche rispetto ai valori espressi dal mercato e dagli analisti di settore;</p>



Inoltre, il peggioramento del contesto operativo di alcuni paesi in cui opera il Gruppo Eni, rappresenta un ulteriore elemento di incertezza nella valutazione della recuperabilità delle attività ad essi riferite.

Il Gruppo ha fornito l'informativa sulla recuperabilità delle attività nella nota 11 "Crediti commerciali e altri crediti", nella nota 19 "Svalutazioni e riprese di valore di attività materiali e immateriali", nella nota 20 "Partecipazioni valutate con il metodo del patrimonio netto", nella nota 21 "Altre attività finanziarie" e, con riferimento alla complessità delle stime, nel paragrafo "Svalutazioni" della nota 6 "Stime contabili e giudizi significativi".

inoltre, abbiamo confrontato le assunzioni utilizzate dagli amministratori per la stima del valore recuperabile delle attività non correnti con quelle utilizzate per la stima delle riserve di petrolio e gas naturale; (iv) inoltre, per quanto riguarda le valutazioni di recuperabilità delle attività, influenzate anche dall'attuale peggioramento del contesto operativo di alcuni paesi, abbiamo ottenuto informazioni sulla situazione economico-finanziaria del paese, analizzato le posizioni scadute e la serie storica degli incassi, rivisto i piani di recupero ed eventuali accordi commerciali, ottenuto informazioni sulle negoziazioni in corso con le controparti e analizzato le previsioni dei flussi di cassa attesi e dei tassi di sconto applicati. Infine, abbiamo verificato l'adeguatezza dell'informativa fornita nelle note al bilancio in relazione all'aspetto chiave.

Procedimenti in materia di responsabilità amministrativa di impresa

Il Gruppo è interessato da procedimenti in materia di responsabilità amministrativa d'impresa, a fronte di attività svolte in paesi esteri. La valutazione delle possibili implicazioni per il Gruppo derivanti da tali procedimenti è un processo complesso che comporta l'applicazione di giudizio da parte degli amministratori, in ciò supportata dalle indicazioni dei legali interni ed esterni incaricati di fornire assistenza nei suddetti procedimenti e, pertanto, è stata ritenuta un aspetto chiave della revisione.

Il Gruppo ha fornito l'informativa sui rischi connessi ai procedimenti in materia di responsabilità amministrativa di impresa nella sezione "Contenziosi" della nota 38 "Garanzie, impegni e rischi".

Le nostre procedure di revisione in risposta all'aspetto chiave, svolte anche con il supporto di nostri specialisti, hanno riguardato, tra l'altro: (i) la comprensione del processo adottato dal Gruppo Eni relativamente alla complessiva analisi dei procedimenti legali e alla valutazione dell'esito atteso da tali procedimenti; (ii) l'analisi del disegno e la verifica dell'operatività dei relativi controlli chiave; (iii) l'analisi delle principali assunzioni utilizzate dagli amministratori nella valutazione dell'esito atteso, anche attraverso informazioni acquisite dai legali interni ed esterni, dalla funzione internal audit, dal collegio sindacale e dal comitato controllo e rischi; (iv) l'esame della documentazione rilevante relativa a tali procedimenti, nonché delle relazioni predisposte dagli esperti incaricati dal Gruppo. Infine, abbiamo verificato l'adeguatezza dell'informativa fornita nelle note al bilancio in relazione all'aspetto chiave.



Responsabilità degli amministratori e del collegio sindacale per il bilancio consolidato

Gli amministratori sono responsabili per la redazione del bilancio consolidato che fornisca una rappresentazione veritiera e corretta in conformità agli International Financial Reporting Standards adottati dall'Unione Europea, nonché ai provvedimenti emanati in attuazione dell'art. 9 del D. Lgs. 28 febbraio 2005, n. 38 e, nei termini previsti dalla legge, per quella parte del controllo interno dagli stessi ritenuta necessaria per consentire la redazione di un bilancio che non contenga errori significativi dovuti a frodi o a comportamenti o eventi non intenzionali.

Gli amministratori sono responsabili per la valutazione della capacità del Gruppo di continuare ad operare come un'entità in funzionamento e, nella redazione del bilancio consolidato, per l'appropriatezza dell'utilizzo del presupposto della continuità aziendale, nonché per un'adeguata informativa in materia. Gli amministratori utilizzano il presupposto della continuità aziendale nella redazione del bilancio consolidato a meno che abbiano valutato che sussistono le condizioni per la liquidazione della capogruppo Eni S.p.A. o per l'interruzione dell'attività o non abbiano alternative realistiche a tali scelte.

Il collegio sindacale ha la responsabilità della vigilanza, nei termini previsti dalla legge, sul processo di predisposizione dell'informativa finanziaria del Gruppo.

Responsabilità della società di revisione per la revisione contabile del bilancio consolidato

I nostri obiettivi sono l'acquisizione di una ragionevole sicurezza che il bilancio consolidato nel suo complesso non contenga errori significativi, dovuti a frodi o a comportamenti o eventi non intenzionali, e l'emissione di una relazione di revisione che includa il nostro giudizio. Per ragionevole sicurezza si intende un livello elevato di sicurezza che, tuttavia, non fornisce la garanzia che una revisione contabile svolta in conformità ai principi di revisione internazionali (ISA Italia) individui sempre un errore significativo, qualora esistente. Gli errori possono derivare da frodi o da comportamenti o eventi non intenzionali e sono considerati significativi qualora ci si possa ragionevolmente attendere che essi, singolarmente o nel loro insieme, siano in grado di influenzare le decisioni economiche degli utilizzatori prese sulla base del bilancio consolidato.

Nell'ambito della revisione contabile svolta in conformità ai principi di revisione internazionali (ISA Italia), abbiamo esercitato il giudizio professionale e abbiamo mantenuto lo scetticismo professionale per tutta la durata della revisione contabile. Inoltre:

- abbiamo identificato e valutato i rischi di errori significativi nel bilancio consolidato, dovuti a frodi o a comportamenti o eventi non intenzionali; abbiamo definito e svolto procedure di revisione in risposta a tali rischi; abbiamo acquisito elementi probativi sufficienti ed appropriati su cui basare il nostro giudizio. Il rischio di non individuare un errore significativo dovuto a frodi è più elevato rispetto al rischio di non individuare un errore significativo derivante da comportamenti od eventi non intenzionali, poiché la frode può implicare l'esistenza di collusioni, falsificazioni, omissioni intenzionali, rappresentazioni fuorvianti o forzature del controllo interno;
- abbiamo acquisito una comprensione del controllo interno rilevante ai fini della revisione contabile allo scopo di definire procedure di revisione appropriate nelle circostanze, e non per esprimere un giudizio sull'efficacia del controllo interno del Gruppo;
- abbiamo valutato l'appropriatezza dei principi contabili utilizzati nonché la ragionevolezza delle stime contabili effettuate dagli amministratori e della relativa informativa;



- siamo giunti ad una conclusione sull'appropriatezza dell'utilizzo da parte degli amministratori del presupposto della continuità aziendale e, in base agli elementi probativi acquisiti, sull'eventuale esistenza di una incertezza significativa riguardo a eventi o circostanze che possono far sorgere dubbi significativi sulla capacità del Gruppo di continuare ad operare come un'entità in funzionamento. In presenza di un'incertezza significativa, siamo tenuti a richiamare l'attenzione nella relazione di revisione sulla relativa informativa di bilancio ovvero, qualora tale informativa sia inadeguata, a riflettere tale circostanza nella formulazione del nostro giudizio. Le nostre conclusioni sono basate sugli elementi probativi acquisiti fino alla data della presente relazione. Tuttavia, eventi o circostanze successivi possono comportare che il Gruppo cessi di operare come un'entità in funzionamento;
- abbiamo valutato la presentazione, la struttura e il contenuto del bilancio consolidato nel suo complesso, inclusa l'informativa, e se il bilancio consolidato rappresenti le operazioni e gli eventi sottostanti in modo da fornire una corretta rappresentazione;
- abbiamo acquisito elementi probativi sufficienti e appropriati sulle informazioni finanziarie delle imprese o delle differenti attività economiche svolte all'interno del Gruppo per esprimere un giudizio sul bilancio consolidato. Siamo responsabili della direzione, della supervisione e dello svolgimento dell'incarico di revisione contabile del Gruppo. Siamo gli unici responsabili del giudizio di revisione sul bilancio consolidato.

Abbiamo comunicato ai responsabili delle attività di governance, identificati ad un livello appropriato come richiesto dai principi di revisione internazionali (ISA Italia), tra gli altri aspetti, la portata e la tempistica pianificate per la revisione contabile e i risultati significativi emersi, incluse le eventuali carenze significative nel controllo interno identificate nel corso della revisione contabile.

Abbiamo fornito ai responsabili delle attività di governance anche una dichiarazione sul fatto che abbiamo rispettato le norme e i principi in materia di etica e di indipendenza applicabili nell'ordinamento italiano e abbiamo comunicato loro ogni situazione che possa ragionevolmente avere un effetto sulla nostra indipendenza e, ove applicabile, le relative misure di salvaguardia.

Tra gli aspetti comunicati ai responsabili delle attività di governance, abbiamo identificato quelli che sono stati più rilevanti nell'ambito della revisione contabile del bilancio dell'esercizio in esame, che hanno costituito quindi gli aspetti chiave della revisione. Abbiamo descritto tali aspetti nella relazione di revisione.

Altre informazioni comunicate ai sensi dell'art. 10 del Regolamento (UE) n. 537/2014

L'assemblea degli Azionisti della Eni S.p.A. ci ha conferito in data 29 aprile 2010 l'incarico di revisione legale del bilancio d'esercizio e consolidato della Eni S.p.A. per gli esercizi con chiusura dal 31 dicembre 2010 al 31 dicembre 2018.

Dichiariamo che non sono stati prestati servizi diversi dalla revisione contabile vietati ai sensi dell'art. 5, par. 1, del Regolamento (UE) n. 537/2014 e che siamo rimasti indipendenti rispetto alla Eni S.p.A. nell'esecuzione della revisione legale.

Confermiamo che il giudizio sul bilancio consolidato espresso nella presente relazione è in linea con quanto indicato nella relazione aggiuntiva destinata al collegio sindacale, nella sua funzione di comitato per il controllo interno e la revisione contabile, predisposta ai sensi dell'art. 11 del citato Regolamento.



Relazione su altre disposizioni di legge e regolamentari

Giudizio ai sensi dell'art. 14, comma 2, lettera e), del D. Lgs. 27 gennaio 2010, n. 39 e dell'art. 123-bis, comma 4, del D. Lgs. 24 febbraio 1998, n. 58

Gli amministratori della Eni S.p.A. sono responsabili per la predisposizione della relazione sulla gestione e della relazione sul governo societario e gli assetti proprietari del Gruppo Eni al 31 dicembre 2017, incluse la loro coerenza con il relativo bilancio consolidato e la loro conformità alle norme di legge.

Abbiamo svolto le procedure indicate nel principio di revisione (SA Italia) n. 720B al fine di esprimere un giudizio sulla coerenza della relazione sulla gestione e di alcune specifiche informazioni contenute nella relazione sul governo societario e gli assetti proprietari indicate nell'art. 123-bis, comma 4, del D. Lgs. 24 febbraio 1998, n. 58, con il bilancio consolidato del Gruppo Eni al 31 dicembre 2017 e sulla conformità delle stesse alle norme di legge, nonché di rilasciare una dichiarazione su eventuali errori significativi.

A nostro giudizio, la relazione sulla gestione e alcune specifiche informazioni contenute nella relazione sul governo societario e gli assetti proprietari sopra richiamate sono coerenti con il bilancio consolidato del Gruppo Eni al 31 dicembre 2017 e sono redatte in conformità alle norme di legge. Con riferimento alla dichiarazione di cui all'art. 14, comma 2, lettera e), del D. Lgs. 27 gennaio 2010, n. 39, rilasciata sulla base delle conoscenze e della comprensione dell'impresa e del relativo contesto acquisite nel corso dell'attività di revisione, non abbiamo nulla da riportare.

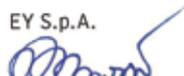
Dichiarazione ai sensi dell'art. 4 del Regolamento Consob di attuazione del D. Lgs. 30 dicembre 2016, n. 254

Gli amministratori della Eni S.p.A. sono responsabili per la predisposizione della dichiarazione non finanziaria ai sensi del D. Lgs. 30 dicembre 2016, n. 254. Abbiamo verificato l'avvenuta approvazione da parte degli amministratori della dichiarazione non finanziaria.

Ai sensi dell'art. 3, comma 10, del D. Lgs. 30 dicembre 2016, n. 254, tale dichiarazione è oggetto di separata attestazione di conformità da parte nostra.

Roma, 6 aprile 2018

EY S.p.A.



Riccardo Rossi
(Socio)

BILANCIO DI ESERCIZIO
2017



STATO PATRIMONIALE

(€)	Note	31.12.2017		31.12.2016	
		Totale	di cui verso parti correlate	Totale	di cui verso parti correlate
ATTIVITÀ					
Attività correnti					
Disponibilità liquide ed equivalenti	(7)	6.213.811.825	367.730.040	4.582.814.901	41.250.113
Altre attività finanziarie destinate al trading	(8)	5.793.162.809		6.062.003.322	
Crediti commerciali e altri crediti:	(9)	8.587.544.230	6.158.572.868	15.658.346.871	11.254.082.382
- crediti finanziari		2.699.464.465		7.762.576.306	
- crediti commerciali e altri crediti		5.888.079.765		7.895.770.565	
Rimanenze	(10)	1.388.544.550		1.277.716.959	
Attività per imposte sul reddito correnti	(11)	58.726.446		92.581.620	
Attività per altre imposte correnti	(12)	267.014.834		345.870.167	
Altre attività correnti	(13)	692.967.944	377.969.627	1.010.630.623	644.226.025
		23.001.772.638		29.029.964.463	
Attività non correnti					
Immobili, impianti e macchinari	(14)	7.178.646.178		8.045.543.832	
Rimanenze immobilizzate - scorte d'obbligo	(15)	1.297.318.037		1.172.570.632	
Attività immateriali	(16)	194.752.958		1.205.014.790	
Partecipazioni	(18)	42.336.529.045		40.009.194.283	
Altre attività finanziarie	(19)	4.832.057.257	4.811.641.219	1.427.755.931	1.405.873.735
Attività per imposte anticipate	(20)	1.151.910.450		1.185.193.459	
Altre attività non correnti	(21)	480.873.584	164.534.684	699.552.732	374.019.621
		57.472.087.509		53.744.825.659	
Discontinued operations e attività destinate alla vendita	(33)	1.717.074		3.635.721	
TOTALE ATTIVITÀ		80.475.577.221		82.778.425.843	
PASSIVITÀ E PATRIMONIO NETTO					
Passività correnti					
Passività finanziarie a breve termine	(22)	4.146.377.799	3.922.516.072	4.159.479.169	4.006.268.773
Quote a breve di passività finanziarie a lungo termine	(23)	1.972.775.366	464.447	3.013.889.929	645.770
Debiti commerciali e altri debiti	(24)	6.224.379.855	3.156.070.915	6.209.179.673	3.050.851.168
Passività per imposte sul reddito correnti	(25)	64.289.938		3.851.266	
Passività per altre imposte correnti	(26)	808.586.429		887.109.601	
Altre passività correnti	(27)	872.182.600	510.938.545	1.204.612.480	632.108.110
		14.088.591.987		15.478.122.118	
Passività non correnti					
Passività finanziarie a lungo termine	(28)	18.843.053.798	380.563.643	19.553.554.728	695.766.552
Fondi per rischi e oneri	(29)	3.780.911.177		4.053.811.288	
Fondi per benefici ai dipendenti	(30)	353.083.516		391.417.852	
Altre passività non correnti	(31)	880.586.249	143.007.778	1.366.197.912	263.952.970
		23.857.634.740		25.364.981.780	
TOTALE PASSIVITÀ		37.946.226.727		40.843.103.898	
PATRIMONIO NETTO					
Capitale sociale	(34)	4.005.358.876		4.005.358.876	
Riserva legale		959.102.123		959.102.123	
Altre riserve		36.000.165.103		34.471.271.330	
Acconto sul dividendo		(1.440.456.053)		(1.440.456.053)	
Azioni proprie		(581.047.644)		(581.047.644)	
Utile netto dell'esercizio		3.586.228.089		4.521.093.313	
TOTALE PATRIMONIO NETTO		42.529.350.494		41.935.321.945	
TOTALE PASSIVITÀ E PATRIMONIO NETTO		80.475.577.221		82.778.425.843	

CONTO ECONOMICO

(€)	Note	2017		2016	
		Totale	di cui verso parti correlate	Totale	di cui verso parti correlate
RICAVI	(36)				
Ricavi della gestione caratteristica		28.983.563.971	10.938.862.109	27.717.529.085	9.897.099.006
Altri ricavi e proventi		2.316.144.963	76.673.075	547.240.248	310.307.957
Totale ricavi		31.299.708.934		28.264.769.333	
COSTI OPERATIVI	(37)				
Acquisti, prestazioni di servizi e costi diversi		(27.358.189.265)	(13.711.409.772)	(27.245.943.596)	(12.388.627.823)
Costo lavoro		(1.159.011.571)		(1.179.079.612)	
Altri proventi (oneri) operativi		(238.634.781)	(249.181.706)	(50.349.163)	369.011.841
Ammortamenti		(727.072.500)		(815.079.778)	
Riprese di valore (svalutazioni) nette		(111.314.644)		(442.645.642)	
Radiazioni		(4.669.125)		(209.196.618)	
UTILE (PERDITA) OPERATIVO		1.700.817.048		(1.677.525.076)	
PROVENTI (ONERI) FINANZIARI	(38)				
Proventi finanziari		1.681.990.022	226.677.635	2.149.423.813	194.138.386
Oneri finanziari		(2.698.158.435)	(28.808.401)	(2.539.618.343)	(24.068.426)
Proventi (oneri) netti su attività finanziarie destinate al trading		(109.755.540)		(21.404.309)	
Strumenti finanziari derivati		479.934.776	(349.102.508)	(34.753.871)	471.993.196
		(645.989.177)		(446.352.710)	
PROVENTI (ONERI) SU PARTECIPAZIONI	(39)	2.701.993.904		6.057.741.755	
UTILE ANTE IMPOSTE - Continuing operations		3.756.821.775		3.933.863.969	
Imposte sul reddito	(40)	(170.593.686)		232.110.583	
Utile netto dell'esercizio - Continuing operations		3.586.228.089		4.165.974.552	
Utile netto dell'esercizio - Discontinued operations	(33)			355.118.761	410.037.436
UTILE NETTO DELL'ESERCIZIO		3.586.228.089		4.521.093.313	

PROSPETTO DELL'UTILE COMPLESSIVO

(€ milioni)	Note	2017	2016
Utile netto dell'esercizio		3.586	4.521
Altre componenti dell'utile (perdita) complessivo:			
Componenti non riclassificabili a conto economico			
Valutazione di piani a benefici definiti per i dipendenti	(34)	8	(5)
Effetto fiscale relativo alle altre componenti dell'utile complessivo non riclassificabili a conto economico	(34)	(1)	2
		7	(3)
Componenti riclassificabili a conto economico			
Variazione fair value strumenti finanziari derivati di copertura cash flow hedge	(34)	(27)	1.044
Differenze cambio da conversione Joint Operation	(34)	(98)	19
Effetto fiscale relativo alle altre componenti dell'utile complessivo riclassificabili a conto economico	(34)	7	(271)
		(118)	792
Totale altre componenti dell'utile (perdita) complessivo		(111)	789
Totale utile complessivo dell'esercizio		3.475	5.310

PROSPETTO DELLE VARIAZIONI NELLE VOCI DI PATRIMONIO NETTO

(€ milioni)	Capitale sociale	Altre riserve di capitale	Riserva legale	Azioni proprie acquistate	Riserva per acquisto di azioni proprie	Riserva fair value strumenti finanziari derivati cash flow hedge al netto dell'effetto fiscale	Altre riserve di utili non disponibili	Altre riserve di utili disponibili	Riserva IFRS 10 e 11	Acconto sul dividendo	Utile dell'esercizio	Totale
Saldi al 31 dicembre 2016	4.005	10.368	959	(581)	581	217	(19)	22.713	612	(1.441)	4.521	41.935
Utile netto dell'esercizio											3.586	3.586
Altre componenti dell'utile complessivo:												
Componenti non riclassificabili a conto economico												
Valutazione di piani a benefici definiti per i dipendenti al netto dell'effetto fiscale							7					7
							7					7
Componenti riclassificabili a conto economico												
Variazione fair value strumenti finanziari derivati cash flow hedge al netto dell'effetto fiscale						(20)						(20)
Differenze cambio da conversione Joint Operation								(98)				(98)
						(20)		(98)				(118)
Operazioni con gli azionisti:												
Acconto sul dividendo 2017 (€0,40 per azione)									(1.441)			(1.441)
Attribuzione del dividendo residuo 2016 (€0,40 per azione)									1.441	(2.881)		(1.440)
Attribuzione utile 2016 a riserve							18	1.644	(22)		(1.640)	
							18	1.644	(22)		(4.521)	(2.881)
Altri movimenti di patrimonio netto:												
Riduzione riserva art.6 comma 2 lettera a) D.Lgs 38/2005							(22)	22				
							(22)	22				
Saldi al 31 dicembre 2017	4.005	10.368	959	(581)	581	197	(16)	24.379	492	(1.441)	3.586	42.529

(€ milioni)	Capitale sociale	Altre riserve di capitale	Riserva legale	Azioni proprie acquistate	Riserva per acquisto di azioni proprie	Riserva fair value strumenti finanziari derivati cash flow hedge al netto dell'effetto fiscale	Altre riserve di utili non disponibili	Altre riserve di utili disponibili	Riserva IFRS 10 e 11	Acconto sul dividendo	Utile dell'esercizio	Totale
Saldi al 31 dicembre 2015	4.005	10.368	959	(581)	581	(556)	123	23.310	610	(1.440)	2.183	39.562
Effetti fusioni 1° gennaio 2016								(58)				(58)
Saldo al 1° gennaio 2016	4.005	10.368	959	(581)	581	(556)	123	23.252	610	(1.440)	2.183	39.504
Utile netto dell'esercizio											4.521	4.521
Altre componenti dell'utile complessivo:												
Componenti non riclassificabili a conto economico												
Valutazione di piani a benefici definiti per i dipendenti al netto dell'effetto fiscale							(3)					(3)
							(3)					(3)
Componenti riclassificabili a conto economico												
Variazione fair value strumenti finanziari derivati cash flow hedge al netto dell'effetto fiscale						773						773
Differenze cambio da conversione Joint Operation									19			19
						773			19			792
Operazioni con gli azionisti:												
Acconto sul dividendo 2016 (€0,40 per azione)									(1.441)			(1.441)
Attribuzione del dividendo residuo 2015 (€0,40 per azione)								(1.025)	(3)	1.440	(1.852)	(1.440)
Attribuzione utile 2015 a riserve							63		3		(66)	
							63	(1.025)		(1)	(1.918)	(2.881)
Altri movimenti di patrimonio netto:												
Riduzione riserva art.6 comma 2 lettera a) D.Lgs 38/2005							(202)	202				
Effetto Versalis								294			(294)	
Effetto Applicazione SEM								(12)	(17)		29	
Operazioni straordinarie under common control								(11)				(11)
Altre variazioni								13				13
							(202)	486	(17)		(265)	2
Saldi al 31 dicembre 2016	4.005	10.368	959	(581)	581	217	(19)	22.713	612	(1.441)	4.521	41.935

RENDICONTO FINANZIARIO

(€ milioni)	2017	2016
Utile netto dell'esercizio - Continuing operations	3.586	4.166
<i>Rettifiche per ricondurre l'utile netto al flusso di cassa da attività operativa:</i>		
- Ammortamenti	727	815
- Svalutazioni (riprese di valore) nette	111	443
- Radiazioni	5	209
- Svalutazioni (rivalutazioni) partecipazioni	367	374
- Plusvalenze nette su cessioni di attività	(1.996)	29
Dividendi	(3.061)	(6.486)
Interessi attivi	(204)	(161)
Interessi passivi	599	588
Imposte sul reddito	171	(232)
Altre variazioni	230	159
Variazioni del capitale di esercizio:		
- rimanenze	(238)	(66)
- crediti commerciali	241	1.353
- debiti commerciali	335	93
- fondi per rischi e oneri	(195)	(30)
- altre attività e passività	(195)	(585)
Flusso di cassa del capitale di esercizio	(52)	765
Variazione fondo benefici per i dipendenti	42	16
Dividendi incassati	3.076	6.458
Interessi incassati	201	165
Interessi pagati	(576)	(692)
Imposte sul reddito pagate al netto dei rimborsi e crediti di imposta acquistati	55	7
Flusso di cassa netto da attività operativa - Continuing operations	3.281	6.623
Flusso di cassa netto da attività operativa - Discontinued operations		
Flusso di cassa netto da attività operativa	3.281	6.623
- di cui flusso di cassa netto da attività operativa verso parti correlate	(2.315)	(3.086)
Investimenti:		
- attività materiali	(738)	(788)
- attività immateriali	(35)	(58)
- partecipazioni	(2.586)	(8.299)
- crediti finanziari strumentali all'attività operativa	(3.041)	(1.585)
- variazione debiti e crediti relativi all'attività di investimento e imputazione di ammortamenti all'attivo patrimoniale		(507)
Flusso di cassa degli investimenti	(6.400)	(11.237)
Disinvestimenti:		
- attività materiali	14	5
- imprese consolidate e rami d'azienda al netto delle disponibilità liquide cedute	2.362	
- Imposte pagate sulle dimissioni	(301)	
- partecipazioni	1.033	2.209
- crediti finanziari strumentali all'attività operativa	1.901	5.405
- variazione debiti e crediti relativi all'attività di disinvestimento	382	
- titoli strumentali all'attività operativa	1	
Flusso di cassa dei disinvestimenti	5.392	7.619
Flusso di cassa netto da attività di investimento - Continuing operations	(1.008)	(3.618)
Flusso di cassa netto da attività di investimento - Discontinued operations		
Flusso di cassa netto da attività di investimento	(1.008)	(3.618)
- di cui flusso di cassa netto da attività di investimento verso parti correlate	(1.203)	(3.436)
Altre attività finanziarie destinate al trading	1	(1.257)
Assunzione (rimborsi) di debiti finanziari a lungo	(1.345)	2.135
Incremento (decremento) di debiti finanziari a breve termine	26	548
Crediti finanziari non strumentali all'attività operativa	3.556	(1.105)
Dividendi pagati	(2.880)	(2.881)
Flusso di cassa netto da attività di finanziamento	(642)	(2.560)
- di cui flusso di cassa netto da attività di finanziamento verso parti correlate	3.153	(1.693)
Effetto delle operazioni straordinarie (fusioni, conferimenti)		6
Flusso di cassa netto dell'esercizio	1.631	451
Disponibilità liquide ed equivalenti a inizio esercizio	4.583	4.132
Disponibilità liquide ed equivalenti a fine esercizio	6.214	4.583

NOTE AL BILANCIO DI ESERCIZIO

1 | Criteri di redazione

Il bilancio di esercizio è redatto secondo gli International Financial Reporting Standards (nel seguito "IFRS" o "principi contabili internazionali") emanati dall'International Accounting Standards Board (IASB) e adottati dalla Commissione Europea secondo la procedura di cui all'art. 6 del Regolamento (CE) n. 1606/2002 del Parlamento Europeo e del Consiglio del 19 luglio 2002 e ai sensi dell'art. 9 del D.Lgs. 38/05.

Il bilancio di esercizio è redatto applicando il metodo del costo storico, tenuto conto, ove appropriato, delle rettifiche di valore, con l'eccezione delle voci di bilancio che secondo gli IFRS devono essere valutate al fair value, come indicato nei criteri di valutazione.

Il progetto di bilancio di esercizio al 31 dicembre 2017 è stato approvato dal Consiglio di Amministrazione di Eni nella riunione del 15 marzo 2018. Le informazioni a commento delle voci dello stato patrimoniale e del conto economico, tenuto conto della rilevanza degli importi, sono espresse in milioni di euro.

2 | Criteri di valutazione

I criteri di valutazione sono gli stessi adottati per la redazione del bilancio consolidato, cui si rinvia, fatta eccezione per la rilevazione e valutazione delle partecipazioni in imprese controllate, joint venture e collegate, che sono valutate al costo di acquisto¹. Il valore di iscrizione delle partecipazioni, in assenza di meccanismi di riaddebito, tiene conto della valorizzazione al valore di mercato dei piani di incentivazione basati su azioni della controllante attribuiti a dipendenti delle società controllate. Con riferimento alle partecipazioni in società classificate come joint operation, nel bilancio di esercizio è rilevata la quota di competenza Eni delle attività/passività e dei ricavi/costi delle joint operation sulla base degli effettivi diritti e obbligazioni rivenienti dagli accordi contrattuali. Successivamente alla rilevazione iniziale, le attività/passività e i ricavi/costi afferenti alla joint operation sono valutati in conformità ai criteri di valutazione applicabili alla singola fattispecie.

In presenza di obiettive evidenze di perdita di valore, la recuperabilità è verificata confrontando il valore di iscrizione della partecipazione con il relativo valore recuperabile, rappresentato dal maggiore tra il fair value, al netto degli oneri di dismissione, e il valore d'uso. Il valore d'uso è determinato, generalmente, nei limiti della corrispondente frazione del patrimonio netto dell'impresa partecipata desunto dal bilancio consolidato, attualizzando i flussi di cassa attesi dalla partecipazione e, se significativi e ragionevolmente determinabili, dalla sua cessione, al netto degli oneri di dismissione. I flussi di cassa attesi sono determinati sulla base di assunzioni ragionevoli e dimostrabili rappresentative della migliore stima delle future condizioni economiche, dando maggiore rilevanza alle indicazioni provenienti dall'esterno. L'attualizzazione è effet-

tuata a un tasso che riflette le valutazioni correnti di mercato del valore temporale del denaro e dei rischi specifici dell'attività non riflesse nelle stime dei flussi di cassa. Quando vengono meno i motivi delle svalutazioni precedentemente rilevate, le partecipazioni sono rivalutate nei limiti delle svalutazioni effettuate, con imputazione dell'effetto a conto economico alla voce "Proventi (oneri) su partecipazioni".

La quota di pertinenza della partecipante di eventuali perdite della partecipata, eccedente il valore di iscrizione della partecipazione, è rilevata in un apposito fondo nella misura in cui la partecipante è impegnata ad adempiere a obbligazioni legali o implicite della partecipata, o comunque, a coprirne le perdite.

Le operazioni di compravendita di rami d'azienda e di partecipazioni di controllo poste in essere con società controllate ed aventi finalità meramente riorganizzative sono rilevate in continuità con i relativi valori contabili; l'eventuale differenza tra il prezzo e il valore contabile dell'oggetto trasferito determina in capo alla controllata la rilevazione di un incremento/decremento del patrimonio e conseguentemente in capo alla controllante un aumento del valore di iscrizione della partecipazione ovvero la rilevazione di un dividendo a conto economico.

Le altre partecipazioni sono valutate al fair value con imputazione degli effetti alla riserva di patrimonio netto afferente le altre componenti dell'utile complessivo; le variazioni del fair value rilevate nel patrimonio netto sono imputate a conto economico all'atto della svalutazione o del realizzo. Quando le altre partecipazioni non sono quotate in un mercato regolamentato e il fair value non può essere attendibilmente determinato, le stesse sono valutate al costo rettificato per perdite di valore; le perdite di valore non sono oggetto di ripristino².

I dividendi da società controllate, joint venture e collegate sono imputati a conto economico quando deliberati, anche nel caso in cui derivino dalla distribuzione di riserve di utili generatesi antecedentemente all'acquisizione della partecipazione. La distribuzione di tali riserve di utili rappresenta un evento che fa presumere una perdita di valore e, pertanto, comporta la necessità di verificare la recuperabilità del valore di iscrizione della partecipazione.

3 | Schemi di bilancio³

Le voci dello stato patrimoniale sono classificate in correnti e non correnti, quelle del conto economico sono classificate per natura⁴. Le attività e le passività sono classificate come correnti se: (i) la loro realizzazione/estinzione è prevista nel normale ciclo operativo aziendale o nei dodici mesi successivi alla chiusura dell'esercizio; (ii) sono costituite da disponibilità liquide o disponibilità liquide equivalenti che non presentano vincoli tali da limitarne l'utilizzo nei dodici mesi successivi alla data di chiusura dell'esercizio; o (iii) sono detenute principalmente con finalità di trading. Gli strumenti derivati posti in essere con finalità di trading sono classificati tra le componenti correnti, indipendentemente dalla maturity date. Gli strumenti derivati non di copertura, posti in essere con finalità di mitigazione di rischi ma privi dei requisiti formali per essere trattati in hedge accounting, e gli strumenti derivati di copertura

[1] In caso di acquisizione del controllo in fasi successive, il valore di iscrizione della partecipazione è determinato come sommatoria del costo sostenuto in ciascuna tranches di acquisto.

[2] La svalutazione rilevata in un periodo infrannuale non è oggetto di storno neppure nel caso in cui, sulla base delle condizioni esistenti in un periodo infrannuale successivo, la svalutazione sarebbe stata minore ovvero non rilevata.

[3] Gli schemi di bilancio sono gli stessi adottati nell'ultimo bilancio di esercizio; nello schema di rendiconto finanziario, nel flusso di cassa netto da attività di investimento, è presentato distintamente l'esborso fiscale, specificatamente individuabile, riferito ad una operazione di dismissione.

[4] Le informazioni relative agli strumenti finanziari secondo la classificazione prevista dagli IFRS sono indicate nella nota n. 35 - "Garanzie, impegni e rischi - Altre informazioni sugli strumenti finanziari".

sono classificati come correnti quando la loro realizzazione è prevista entro i dodici mesi successivi alla data di chiusura dell'esercizio; diversamente, sono classificati tra le componenti non correnti.

Il prospetto dell'utile complessivo indica il risultato economico integrato dei proventi e oneri che per espressa disposizione degli IFRS sono rilevati direttamente a patrimonio netto.

Il prospetto delle variazioni nelle voci del patrimonio netto presenta l'utile (perdita) complessivo dell'esercizio, le operazioni con gli azionisti e le altre variazioni del patrimonio netto.

Lo schema di rendiconto finanziario è predisposto secondo il "metodo indiretto", rettificando l'utile del periodo delle altre componenti di natura non monetaria.

4 | Modifica dei criteri contabili

Le modifiche ai principi contabili entrate in vigore a partire dal 1° gennaio 2017 non hanno prodotto effetti significativi.

5 | Stime contabili e giudizi significativi

Con riferimento all'utilizzo di stime contabili e giudizi significativi si rinvia a quanto indicato nel bilancio consolidato.

6 | Principi contabili di recente emanazione

Con riferimento alla descrizione dei principi contabili di recente emanazione si rinvia a quanto indicato nel bilancio consolidato.

Con riferimento alle nuove disposizioni in materia di ricavi (IFRS 15) e di strumenti finanziari (IFRS 9), in vigore a partire dal 1° gennaio 2018, gli impatti connessi con l'adozione delle nuove previsioni non sono significativi e sono relativi, essenzialmente, all'adozione dell'expected credit loss model per l'impairment delle attività finanziarie (riduzione del patrimonio netto di €29 milioni al netto dell'effetto fiscale) e all'adeguamento al valore di mercato di alcune partecipazioni minoritarie (incremento del patrimonio netto di €20 milioni al netto dell'effetto fiscale).

ATTIVITÀ CORRENTI

7 | Disponibilità liquide ed equivalenti

Le disponibilità liquide ed equivalenti ammontano a €6.214 milioni (€4.583 milioni al 31 dicembre 2016) con un incremento di €1.631 milioni.

Le disponibilità liquide ed equivalenti sono costituite essenzialmente da depositi in euro e in moneta estera che rappresentano l'impiego sul mercato della liquidità detenuta a vista per le esigenze del Gruppo e da saldi attivi di conto corrente connessi alla gestione degli incassi e

dei pagamenti del Gruppo che confluiscono sui conti Eni. La scadenza media dei depositi in euro (€4.700 milioni) è di 6 giorni e il tasso di interesse effettivo è -0,3249%; la scadenza media dei depositi in dollari (€620 milioni) è di 4 giorni e il tasso di interesse effettivo è lo 1,4702%; la scadenza media dei depositi in sterline (€17 milioni) è di 4 giorni e il tasso di interesse effettivo è lo 0,045%.

8 | Attività finanziarie destinate al trading

Le attività finanziarie destinate al trading di €5.793 milioni (€6.062 milioni al 31 dicembre 2016) sono relative a titoli non strumentali all'attività operativa e comprendono per €845 milioni operazioni di prestito titoli. Eni ha definito la costituzione e il mantenimento di una riserva di liquidità nel rispetto di quanto definito nel Piano Finanziario. L'attivi-

tà di gestione della liquidità strategica realizzata tramite operazioni in conto proprio in ottica di ottimizzazione finanziaria del rendimento, pur nel rispetto di specifici limiti di rischio autorizzati, e con gli obiettivi di tutela del capitale e disponibilità immediata della liquidità si analizza come segue⁵:

(€ milioni)	31.12.2017	31.12.2016
Titoli non strumentali all'attività operativa:		
Titoli quotati emessi da Stati Sovrani	888	913
Altri titoli	4.905	5.149
	5.793	6.062

[5] Maggiori informazioni sui rischi connessi alla liquidità strategica sono riportate alla nota n. 35 - "Garanzie, impegni e rischi - Gestione dei rischi di impresa".

(€ milioni)	Valore nominale (€ milioni)	Fair value (€ milioni)	Classe di rating Moody's	Classe di rating S&P
TITOLI QUOTATI EMESSI DA STATI SOVRANI				
Tasso fisso				
Italia	461	460	Baa2	BBB
Stati Uniti d'America	47	39	Aaa	AA+
Giappone	25	21	A1	A+
Spagna	30	25	Baa2	BBB+
Polonia	30	27	A2	BBB+
Slovenia	11	9	Baa1	A+
Canada	11	9	Aaa	AAA
Slovacchia	5	4	A2	A+
Corea del Sud	1	1	Aa2	AA
	621	595		
Tasso variabile				
Italia	288	291	Baa2	BBB
Stati Uniti d'America	2	2	Aaa	AA+
	290	293		
Totale titoli quotati emessi da Stati Sovrani	911	888		
ALTRI TITOLI				
Tasso fisso				
Titoli quotati emessi da imprese industriali	2.018	1.903	da Aaa a Baa3	da AAA a BBB-
Titoli quotati emessi da Istituti finanziari e assicurativi	1.394	1.365	da Aaa a Baa3	da AAA a BBB-
Titoli quotati emessi da Enti Sovranazionali	11	10	da Aaa a Aa3	da AAA a AA-
	3.423	3.278		
Tasso variabile				
Titoli quotati emessi da imprese industriali	787	752	da Aaa a Baa3	da AAA a BBB-
Titoli quotati emessi da Istituti finanziari e assicurativi	835	837	da Aaa a Baa3	da AAA a BBB-
Titoli quotati emessi da Enti Sovranazionali	45	38	da Aaa a Aa3	da AAA a AA-
	1.667	1.627		
Totale Altri titoli	5.090	4.905		
Totale Attività finanziarie destinate al trading	6.001	5.793		

Le attività finanziarie destinate al trading si analizzano per valuta come segue:

(€ milioni)	31.12.2017	31.12.2016
Euro	4.024	4.219
Dollaro USA	1.014	695
Lira sterlina	198	632
Franco Svizzero	461	413
Dollaro australiano	79	51
Dollaro canadese	17	52
	5.793	6.062

Il fair value dei titoli è determinato sulla base dei prezzi di mercato.

9 | Crediti commerciali e altri crediti

I crediti commerciali e altri crediti si analizzano come segue:

(€ milioni)	31.12.2017	31.12.2016
Crediti commerciali	5.111	6.813
Crediti finanziari:		
- strumentali all'attività operativa	258	1.735
- non strumentali all'attività operativa	2.442	6.028
	2.700	7.763
Altri crediti:		
- attività di disinvestimento	1	385
- altri	775	697
	776	1.082
	8.587	15.658

I crediti commerciali di €5.111 milioni riguardano essenzialmente crediti derivanti dalla cessione di gas naturale e di energia elettrica e dalla vendita di prodotti petroliferi. I crediti commerciali riguardano crediti verso clienti (€2.434 milioni), crediti verso imprese controllate (€2.647 milioni) e crediti verso imprese collegate, joint venture e altre imprese del gruppo (€30 milioni). La riduzione dei crediti commerciali di €1.702

milioni è dovuta essenzialmente al conferimento del ramo d'azienda "Retail Market Gas & Power" ad Eni gas e luce SpA a cui sono stati ceduti i crediti esistenti al 30 giugno 2017, data di efficacia del conferimento, per un importo pari a €1.908 milioni.

I crediti sono esposti al netto del fondo svalutazione di €242 milioni (€1.256 milioni al 31 dicembre 2016), la cui movimentazione è di seguito indicata:

(€ milioni)	Crediti commerciali	Altri crediti diversi e finanziari	Totale fondo svalutazione
Valore al 31.12.2016	1.254	2	1.256
Accantonamenti	159		159
Effetto conferimento Eni gas e luce SpA	(1.083)		(1.083)
Utilizzi	(90)		(90)
Valore al 31.12.2017	240	2	242

Gli accantonamenti riguardano essenzialmente le svalutazioni dei crediti afferenti alle vendite di gas ed energia elettrica operate nel primo semestre dal business retail oggetto di conferimento ad Eni gas e luce SpA al 30 giugno 2017; in sede di conferimento il fondo svalutazione crediti trasferito ammontava a €1.083 milioni.

Al 31 dicembre 2017 sono in essere operazioni di cessione pro-soluto di crediti commerciali con scadenza 2018 per €681 milioni (€944 milioni nel 2016 con scadenza 2017). Le cessioni riguardano crediti commerciali relativi a Gas & Power (€485 milioni) e Refining & Marketing (€196 milioni).

L'ageing dei crediti commerciali e degli altri crediti si analizza come segue:

(€ milioni)	31.12.2017			31.12.2016		
	Crediti commerciali	Altri crediti	Totale	Crediti commerciali	Altri crediti	Totale
Crediti non scaduti e non svalutati	4.861	758	5.619	5.338	1.079	6.417
Crediti svalutati al netto del fondo svalutazione	79		79	596		596
Crediti scaduti e non svalutati:						
- da 0 a 3 mesi	110	6	116	619		619
- da 3 a 6 mesi	14	1	15	36		36
- da 6 a 12 mesi	13		13	58		58
- oltre 12 mesi	34	11	45	166	3	169
	171	18	189	879	3	882
	5.111	776	5.887	6.813	1.082	7.895

I crediti commerciali e gli altri crediti scaduti e non svalutati riguardano principalmente rapporti verso amministrazioni pubbliche, Enti di Stato italiano ed esteri, controparti con elevata affidabilità creditizia per forniture di prodotti petroliferi e gas naturale. I crediti commerciali in moneta diversa dall'euro ammontano a €434 milioni.

I crediti finanziari strumentali all'attività operativa⁶ di €258 milioni, sono relativi in particolare alla quota a breve di finanziamenti a lungo termine concessi ad Eni gas e luce SpA (€160 milioni) in occasione del conferimento del ramo d'azienda "Retail Market Gas & Power". La diminuzione di €1.477 milioni è essenzialmente dovuta alla scadenza di linee di credito verso Eni Finance International SA. I crediti

finanziari non strumentali all'attività operativa di €2.442 milioni riguardano crediti a breve termine verso società controllate, in particolare verso Eni Finance International SA (€1.227 milioni), Trans Tunisian Pipeline Company SpA (€195 milioni), Eni Mediterranea Idrocarburi Spa (€177 milioni), Eni Trading & Shipping SpA (€168 milioni) e Tigáz DSO (€159 milioni); la diminuzione dei crediti finanziari non strumentali all'attività operativa di €3.586 milioni riguarda essenzialmente rimborsi di finanziamenti da parte di Eni Finance International SA. I crediti finanziari in moneta diversa dall'euro ammontano a €385 milioni.

Gli altri crediti si analizzano come segue:

(€ milioni)	31.12.2017	31.12.2016
Crediti verso partner in joint venture per attività di esplorazione e produzione	157	138
Anticipi al personale	38	45
Acconti per servizi e forniture	23	16
Altri crediti	558	883
	776	1.082

Gli altri crediti di €558 milioni includono essenzialmente: (i) i crediti verso imprese controllate incluse nel consolidato IVA (€247 milioni); (ii) il credito residuo verso Eni Insurance DAC (€201 milioni) per l'indennizzo relativo all'incidente occorso a dicembre 2016 sull'impianto Est presso la raffineria di Sannazzaro; (iii) i crediti per il regolamento di rapporti patrimoniali con imprese controllate incluse nel consolidato fiscale (€18 milioni).

I crediti verso parti correlate sono indicati alla nota n. 42 – "Rapporti con parti correlate".

La valutazione al fair value dei crediti commerciali e degli altri crediti non produce effetti significativi considerato il breve periodo di tempo intercorrente tra il sorgere del credito e la sua scadenza e le condizioni di remunerazione.

10 | Rimanenze

Le rimanenze si analizzano come segue:

(€ milioni)	31.12.2017				31.12.2016			
	Greggio, gas naturale e prodotti petroliferi	Lavori in corso su ordinazione	Altre	Totale	Greggio, gas naturale e prodotti petroliferi	Lavori in corso su ordinazione	Altre	Totale
Materie prime, sussidiarie e di consumo	211		176	387	59		188	247
Prodotti in corso di lavorazione e semilavorati	96			96	69			69
Lavori in corso su ordinazione						2		2
Prodotti finiti e merci	852			852	905			905
Certificati bianchi			54	54			54	54
	1.159		230	1.389	1.033	2	242	1.277

[6] I crediti finanziari strumentali all'attività operativa riguardano i finanziamenti a lungo termine, comprensivi delle quote a breve termine, concessi alle società del Gruppo. La quota a lungo termine dei crediti finanziari strumentali all'attività operativa è descritta alla nota n. 19 – "Altre attività finanziarie". I crediti finanziari non strumentali all'attività operativa riguardano i finanziamenti a breve termine concessi alle società del Gruppo.

Le rimanenze sono esposte al netto del fondo svalutazione di €22 milioni (€13 milioni al 31 dicembre 2016):

(€ milioni)	Valore al 31.12.2016	Accantonamenti	Valore al 31.12.2017
Materie prime, sussidiarie e di consumo	13	6	19
Prodotti in corso di lavorazione e semilavorati		1	1
Prodotti finiti e merci		2	2
	13	9	22

Al 31 dicembre 2017 le rimanenze sono costituite:

- per le materie prime, sussidiarie e di consumo, da greggio (€211 milioni) e da materiali diversi (€176 milioni);
- per i prodotti in corso di lavorazione e semilavorati, da nafta in deposito presso le raffinerie (€96 milioni);
- per i prodotti finiti e merci, da prodotti petroliferi depositati presso raffinerie e depositi (€462 milioni) e da gas naturale depositato prin-

cipalmente presso Stoccaggi Gas Italia SpA (€364 milioni) e di GNL depositato presso il terminale di Zeebrugge e su navi viaggianti (€26 milioni).

I certificati bianchi di €54 milioni sono valutati al fair value determinato sulla base dei prezzi di mercato.

Le rimanenze di magazzino per €86 milioni sono a garanzia dell'esposizione potenziale di bilanciamento nei confronti di Snam Rete Gas SpA.

11 | Attività per imposte sul reddito correnti

Le attività per imposte sul reddito correnti si analizzano come segue:

(€ milioni)	31.12.2017	31.12.2016
IRES	14	40
IRAP	29	30
Crediti per istanza di rimborso IRES Legge n. 2/2009	4	3
Altre	12	19
	59	92

12 | Attività per altre imposte correnti

Le attività per altre imposte correnti si analizzano come segue:

(€ milioni)	31.12.2017	31.12.2016
Amministrazione Finanziaria Italiana:		
- IVA	182	167
- Imposte di consumo	26	127
- Accise	4	10
- Altre imposte indirette	55	42
	267	346

Le attività per altre imposte correnti di €267 milioni sono diminuite di €79 milioni a seguito essenzialmente dei minori crediti per imposte di

consumo in relazione al conferimento del ramo d'azienda "Retail Market Gas & Power" ad Eni gas e luce SpA.

13 | Altre attività correnti

Le altre attività correnti si analizzano come segue:

(€ milioni)	31.12.2017	31.12.2016
Fair value su strumenti finanziari derivati non di copertura	430	660
Fair value su strumenti finanziari derivati di copertura cash flow hedge	103	168
Altre attività	160	183
	693	1.011

Il fair value degli strumenti finanziari derivati è commentato alla nota n. 32 – “Strumenti finanziari derivati”.

Le altre attività di €160 milioni comprendono essenzialmente l'ammontare di €63 milioni relativo al gas prepagato per effetto dell'attivazione in esercizi passati della clausola take-or-pay dei contratti di fornitura long-term, rilevato come deferred cost, che Eni prevede di recuperare nei prossimi dodici mesi ritirando il gas prepagato sulla base dei piani di vendita (€90 milioni al 31 dicembre 2016).

La riduzione del deferred cost rispetto al 2016 è dovuta al ritiro dei volumi sottostanti realizzato nel corso dell'esercizio. Il valore contabile dell'anticipo, assimilabile a un credito in natura, è oggetto di svalutazione per allinearlo al valore netto di realizzo del gas quando quest'ultimo è inferiore. In caso contrario e nei limiti del costo sostenuto è prevista la ripresa di valore. In applicazione di tale criterio contabile nell'esercizio 2017 è stata rilevata una ripresa di valore di €4 milioni.

ATTIVITÀ NON CORRENTI

14 | Immobili, impianti e macchinari

Gli immobili, impianti e macchinari si analizzano come segue:

(€ milioni)	Terreni	Fabbricati	Impianti e macchinari	Attrezzature industriali e commerciali	Altri beni	Immobilizzazioni in corso e acconti	Totale
2017							
Valore iniziale netto	170	501	4.357	158	59	2.801	8.046
Operazioni straordinarie		(3)	(4)				(7)
Investimenti		2	32	8	9	687	738
Ammortamenti		(30)	(591)	(17)	(18)		(656)
Riprese di valore (svalutazioni) nette		(3)	67	(1)	(1)	(173)	(111)
Radiazioni			(3)			(2)	(5)
Dismissioni	(1)		(5)				(6)
Altre variazioni	3	25	348	5		(1.202)	(821)
Valore finale netto	172	492	4.201	153	49	2.111	7.178
Valore finale lordo	172	1.902	23.637	583	649	2.502	29.445
Fondo ammortamento e svalutazione		1.410	19.436	430	600	391	22.267
2016							
Valore iniziale netto	168	542	4.947	168	104	2.508	8.437
Operazioni straordinarie	2	3	111		(2)	98	212
Investimenti				5	5	778	788
Ammortamenti		(31)	(654)	(19)	(25)		(729)
Riprese di valore (svalutazioni) nette		(2)	(266)	(1)		(174)	(443)
Radiazioni			(196)			(13)	(209)
Dismissioni							
Altre variazioni		(11)	415	5	(23)	(396)	(10)
Valore finale netto	170	501	4.357	158	59	2.801	8.046
Valore finale lordo	170	1.892	23.187	569	645	3.158	29.621
Fondo ammortamento e svalutazione		1.391	18.830	411	586	357	21.575

I terreni (€172 milioni) riguardano principalmente le aree sulle quali insistono gli impianti di distribuzione dei carburanti (€151 milioni).

I fabbricati (€492 milioni) riguardano principalmente fabbricati industriali impiegati nell'attività di raffinazione e nell'attività non oil della rete di distribuzione (€426 milioni) e i fabbricati del centro elaborazioni Green Data Center della Corporate (€45 milioni).

Gli impianti e macchinari (€4.201 milioni) riguardano essenzialmente: (i) gli impianti di sfruttamento di giacimenti di idrocarburi (€2.475 milioni); (ii) gli impianti di raffinazione (€979 milioni) e di distribuzione carburanti (€281 milioni).

Le attrezzature industriali e commerciali (€153 milioni) si riferiscono principalmente agli strumenti di laboratorio della raffinazione e della logistica nonché ad attrezzature commerciali del comparto non oil della rete di distribuzione carburanti.

Gli altri beni (€49 milioni) riguardano principalmente le attrezzature informatiche.

Le immobilizzazioni in corso e acconti (€2.111 milioni) riguardano principalmente per la Exploratin & Production: (i) le attività di presviluppo condotte in Mozambico dalla joint operation Mozambique Rovuma Venture SpA (ex Eni East Africa SpA) (€614 milioni); (ii) gli investimenti relativi allo sviluppo dei giacimenti della concessione Val d'Agri (€301 milioni); (iii) gli investimenti relativi allo sviluppo dei giacimenti dell'offshore adriatico (€85 milioni) e della concessione Villafortuna (€23 milioni); per le attività di Refining & Marketing gli interventi sulle strutture di raffineria (€675 milioni) e gli interventi sulla rete di distribuzione dei prodotti petroliferi (€53 milioni).

Gli investimenti di €738 milioni riguardano essenzialmente: (a) Exploration & Production (€355 milioni) e sono relativi principalmente alle attività di sviluppo di nuovi progetti e hanno riguardato in particolare: (i) il proseguimento delle attività di presviluppo condotte in Mozambico dalla joint operation Mozambique Rovuma Venture SpA; (ii) l'ottimizzazione di giacimenti in produzione attraverso interventi sui pozzi

(Barbara e Cervia); (iii) l'avanzamento del programma di perforazione, allacciamento e adeguamento degli impianti di produzione in Val d'Agri; (b) Refining & Marketing (€363 milioni) in relazione: (i) all'attività di raffinazione e logistica (€292 milioni), principalmente per il mantenimento dell'affidabilità degli impianti, della conversione del sistema di raffinazione, nonché interventi in materia di salute, sicurezza e ambiente; (ii) all'attività di marketing (€71 milioni), per obblighi di legge e stay in business della rete di distribuzione di prodotti petroliferi.

Le svalutazioni nette di €111 milioni riguardano essenzialmente la Refining & Marketing per investimenti di stay in business e di rispetto delle normative applicabili su impianti già interamente svalutati. Le informazioni sulle metodologie utilizzate per la determinazione delle svalutazioni sono indicate alla nota n. 17 – "Svalutazioni e riprese di valore di attività materiali e immateriali".

Le altre variazioni negative di €821 milioni si riferiscono essenzialmente: (i) alla cessione dell'interest del 25% nell'Area 4 in fase di sviluppo nell'offshore del Mozambico (€648 milioni); (ii) alla revisione delle stime dei costi per abbandono e ripristino siti, dovuta alla variazione dei tassi di sconto, del timing degli esborsi e all'aggiornamento delle stime costi.

Il tasso d'interesse utilizzato per la capitalizzazione degli oneri finanziari è del 2,3% (2,54% al 31 dicembre 2016).

Gli oneri finanziari capitalizzati ammontano a €40 milioni.

I contributi pubblici portati a decremento degli immobili, impianti e macchinari ammontano a €78 milioni.

Le immobilizzazioni in corso relative all'attività esplorativa e di appraisal nonché altre immobilizzazioni in corso di Exploration & Production si analizzano come segue:

(€ milioni)	Pozzi esplorativi in corso	Pozzi esplorativi completati in attesa di esito	Pozzi esplorativi di successo in corso	Attività esplorativa e di appraisal	Pozzi e impianti di sviluppo in corso	Altre immobilizzazioni in corso	Totale
2017							
Valore iniziale		677	20	697	1.083	1.083	1.780
Investimenti					348	348	348
Riprese di valore (svalutazioni) nette			(15)	(15)	9	9	(6)
Radiazioni					(1)	(1)	(1)
Riclassifiche		(173)	173		(188)	(188)	(188)
Altre variazioni e differenze di cambio da conversione		(253)	(92)	(345)	(456)	(456)	(801)
Valore finale		251	86	337	795	795	1.132
2016							
Valore iniziale		665	5	670	1.383	1.383	2.053
Investimenti					467	467	467
Riprese di valore (svalutazioni) nette					(75)	(75)	(75)
Radiazioni		(6)		(6)	(6)	(6)	(12)
Riclassifiche					(812)	(812)	(812)
Altre variazioni e differenze di cambio da conversione		18	15	33	126	126	159
Valore finale		677	20	697	1.083	1.083	1.780

Le riclassifiche di €188 milioni riguardano pozzi e impianti di sviluppo avviati in produzione nell'esercizio.

Di seguito le informazioni relative alla stratificazione dei pozzi sospesi in attesa dell'esito ("ageing") e i progetti ai quali si riferiscono:

(€ milioni)	2017	2016
Costi dei pozzi esplorativi sospesi a inizio periodo	677	665
Incrementi per i quali è in corso la determinazione delle riserve certe		
Ammontari precedentemente capitalizzati e spesi nell'esercizio		(6)
Riclassifica a pozzi di successo a seguito della determinazione delle riserve certe	(173)	
Cessione Mozambico	(200)	
Riclassifica ad assets destinati alla cessione/discontinued operation		
Differenze cambio da conversione	(53)	18
Costi dei pozzi esplorativi sospesi a fine periodo	251	677

	2017		2016	
	(€ milioni)	(Numero pozzi in quota Eni)	(€ milioni)	(Numero pozzi in quota Eni)
Costi capitalizzati e sospesi di perforazione esplorativa				
- fino a 1 anno	188	4,10		
- da 1 a 3 anni			30	0,56
- oltre 3 anni	63	1,80	647	7,96
	251	5,90	677	8,52
Costi capitalizzati di pozzi sospesi				
- progetti con scoperte commerciali che procedono verso il sanzionamento	251	5,90	677	8,52
	251	5,90	677	8,52

I principali coefficienti di ammortamento adottati sono compresi nei seguenti intervalli:

(% annua)	
Fabbricati	3-16
Pozzi e impianti di sfruttamento	Aliquota UOP
Impianti specifici di raffinaria e logistica	5,5-15
Impianti specifici di distribuzione	4-12,5
Altri impianti e macchinari	4-25
Attrezzature industriali e commerciali	7-35
Altri beni	12-25

Gli immobili, impianti e macchinari per linea di business si analizzano come di seguito indicato:

(€ milioni)	31.12.2017	31.12.2016
Attività materiali lorde:		
- Exploration & Production	14.968	15.418
- Gas & Power	18	99
- Refining & Marketing	14.090	13.765
- Corporate	369	339
	29.445	29.621
Fondo ammortamento e svalutazione:		
- Exploration & Production	11.278	10.853
- Gas & Power	12	67
- Refining & Marketing	10.723	10.429
- Corporate	254	226
	22.267	21.575
Attività materiali nette:		
- Exploration & Production	3.690	4.565
- Gas & Power	6	32
- Refining & Marketing	3.367	3.336
- Corporate	115	113
	7.178	8.046

15 | Rimanenze immobilizzate – scorte d'obbligo

Le rimanenze immobilizzate - scorte d'obbligo di €1.297 milioni (€1.172 milioni al 31 dicembre 2016) includono 3,5 milioni di tonnellate di greggi e prodotti petroliferi a fronte dell'obbligo di cui al DL n. 249 del 31 di-

cembre 2012. La misura è determinata annualmente dal Ministero dello Sviluppo Economico. Le scorte d'obbligo aumentano di €125 milioni per effetto principalmente dell'andamento della dinamica dei prezzi.

16 | Attività immateriali

Le attività immateriali si analizzano come segue:

(€ milioni)	Concessioni, licenze, marchi e diritti simili	Diritti di brevetto industriale e diritti di utilizzazione delle opere dell'ingegno	Immobilizzazioni in corso e acconti	Altre attività immateriali	Attività immateriali a vita utile definita	Attività immateriali a vita utile indefinita: Goodwill	Totale
31.12.2017							
Valore iniziale netto	22	235	44	64	365	840	1.205
Operazioni straordinarie		(117)	(18)	(18)	(153)	(823)	(976)
Investimenti		14	21		35		35
Ammortamenti	(2)	(59)		(10)	(71)		(71)
Altre variazioni		35	(34)	1	2		2
Valore finale netto	20	108	13	37	178	17	195
Valore finale lordo	385	1.094	13	620	2.112	94	2.206
Fondo ammortamento e svalutazione	365	986		583	1.934	77	2.011
31.12.2016							
Valore iniziale netto	25	250	49	72	396	808	1.204
Operazioni straordinarie						32	32
Investimenti		40	16	2	58		58
Ammortamenti	(3)	(72)		(11)	(86)		(86)
Altre variazioni		17	(21)	1	(3)		(3)
Valore finale netto	22	235	44	64	365	840	1.205
Valore finale lordo	385	1.265	44	1.303	2.997	917	3.914
Fondo ammortamento e svalutazione	363	1.030		1.239	2.632	77	2.709

Le concessioni, licenze, marchi e diritti simili di €20 milioni riguardano essenzialmente i diritti minerari relativi alla concessione del giacimento Bonaccia (€7 milioni), alla concessione Val d'Agri (€8 milioni) e ad altre concessioni minori. Le concessioni sono ammortizzate principalmente con il metodo dell'unità di prodotto (UOP) a decorrere dall'esercizio in cui ha inizio la produzione.

I diritti di brevetto industriale e diritti di utilizzazione delle opere dell'ingegno di €108 milioni riguardano essenzialmente i costi di acquisizione e di sviluppo interno di software a supporto delle aree di business e di staff e i diritti di utilizzazione di processi produttivi di raffineria. I coefficienti di ammortamento adottati sono compresi in un intervallo che va dal 12,5% al 33%.

Le immobilizzazioni in corso e acconti di €13 milioni riguardano essenzialmente i costi sostenuti per lo sviluppo di software a supporto delle aree di business.

Le altre attività immateriali di €37 milioni si riferiscono principalmente alle somme riconosciute alla Regione Basilicata e alla Regione Emilia Romagna - Provincia/Comune di Ravenna, al netto dell'ammortamento effettuato con il metodo UOP, sulla base degli accordi attuativi connessi a interventi di social project realizzati da Eni e associati all'attività della Exploration & Production nelle aree della Val D'Agri e dell'Alto Adriatico (€35 milioni).

Le operazioni straordinarie riguardano essenzialmente il conferimento delle attività immateriali del ramo d'azienda "Retail Market Gas & Power" ad Eni gas e luce SpA.

Gli investimenti di €35 milioni (€58 milioni al 31 dicembre 2016) si riferiscono essenzialmente ai costi sostenuti per lo sviluppo di software a supporto delle aree di business e staff.

Le altre variazioni riguardano principalmente la riclassifica dalle immobilizzazioni in corso alle diverse categorie di beni entrati in esercizio.

Le attività immateriali per linea di business si analizzano come di seguito indicato:

(€ milioni)	31.12.2017	31.12.2016
Attività immateriali lorde:		
- Exploration & Production	1.351	1.987
- Gas & Power	73	1.162
- Refining & Marketing	400	397
- Corporate	382	368
	2.206	3.914
Fondo ammortamento e svalutazione:		
- Exploration & Production	1.275	1.896
- Gas & Power	66	174
- Refining & Marketing	362	356
- Corporate	308	283
	2.011	2.709
Attività immateriali nette:		
- Exploration & Production	76	91
- Gas & Power	7	989
- Refining & Marketing	38	41
- Corporate	74	84
	195	1.205

17 | Svalutazioni e riprese di valore di attività materiali e immateriali

Le svalutazioni iscritte in bilancio sono determinate confrontando il valore di libro degli asset con il relativo valore recuperabile, rappresentato dal maggiore tra il fair value, al netto degli oneri di dismissione, e il valore d'uso. Le riprese di valore degli asset sono eseguite nei limiti del valore che avrebbero avuto se le svalutazioni rilevate in precedenti reporting period non fossero state rilevate.

Considerata la natura delle attività Eni, le informazioni sul fair value degli asset sono di difficile ottenimento, salva la circostanza che un'attività di negoziazione sia in corso con un potenziale acquirente. Pertanto, il management procede alla stima del relativo valore d'uso (value-in-use - "VIU"). La valutazione è effettuata per singola attività o per il più piccolo insieme identificabile di attività che genera flussi di cassa in entrata autonomi derivanti dal suo utilizzo su base continuativa (cd. cash generating unit - "CGU"). Le principali CGU dei settori di business di Eni SpA sono: (i) nella Exploration & Production, i campi o insiemi (pool) di campi quando in relazione ad aspetti tecnici, economici o contrattuali i relativi flussi di cassa sono interdipendenti; (ii) nella Refining & Marketing, gli impianti di raffinazione, gli stabilimenti e gli impianti afferenti i canali di distribuzione (rete ordinaria, autostradale, extra rete), con relative facilities.

Il VIU delle CGU è determinato attualizzando i flussi di cassa attesi derivanti dall'uso e, se significativi e ragionevolmente determinabili, dalla cessione al termine della vita utile. I flussi di cassa sono determinati sulla base delle migliori informazioni disponibili al momento della stima desumibili: (i) per i primi quattro anni della stima, dal piano industriale quadriennale approvato dalla Direzione Aziendale contenente le previsioni in ordine ai volumi di produzione e vendita, ai profili delle riserve, agli investimenti, ai costi operativi e ai margini e agli assetti industriali e commerciali, nonché all'andamento delle principali variabili monetarie, inflazione, tassi di interesse nominali e tassi di cambio; (ii) per gli anni successivi al quarto, tenuto conto delle ipotesi sull'evoluzione di lungo termine delle principali variabili macroeconomiche adottate dal management (tassi di inflazione, prezzo del petrolio,

ecc.) si assumono proiezioni dei flussi di cassa basate: a) per le CGU oil&gas, sulla vita residua delle riserve e le associate proiezioni di costi operativi e investimenti di sviluppo; b) per le CGU della Refining & Marketing, sulla vita economico-tecnica degli impianti e le associate proiezioni normalizzate di costi operativi e investimenti di mantenimento; (iii) per quanto riguarda i prezzi delle commodity, il management assume lo scenario prezzi adottato per le proiezioni economico finanziarie del piano industriale quadriennale e per la valutazione a vita intera degli investimenti. In particolare, per i flussi di cassa associati al greggio, al gas naturale e ai prodotti petroliferi (e a quelli da essi derivati), lo scenario prezzi è oggetto di approvazione da parte del Consiglio di Amministrazione e si basa sulle ipotesi relative all'evoluzione dei fondamentali sempre confrontate con il consensus e, laddove ci sia un sufficiente livello di liquidità ed affidabilità, sulle curve forward/future.

Il valore d'uso è determinato attualizzando i flussi di cassa al netto delle imposte al tasso che corrisponde per la Exploration & Production e la Refining & Marketing al costo medio ponderato del capitale di Eni (weighted average cost of capital - "WACC"). Il riferimento a flussi di cassa e a tassi di sconto al netto delle imposte è adottato in quanto produce risultati sostanzialmente equivalenti a quelli derivanti da una valutazione ante imposte.

Alla data di riferimento delle valutazioni di recuperabilità delle attività fisse di Eni SpA, il quadro degli impairment indicator di origine esogena si presentava in leggero miglioramento rispetto a quello che ha fatto da cornice alle valutazioni del 2016.

Nel corso del 2017 il mercato petrolifero ha registrato una progressiva ripresa, rafforzatasi nell'ultima parte dell'anno, per effetto dei migliorati fondamentali, sostenuti dalla crescita della domanda mondiale di greggio trainata dall'espansione economica e dall'assorbimento dell'eccesso di offerta grazie alla regimazione dell'accordo di fine 2016 dei Paesi OPEC per ridurre l'output del cartello con l'adesione di importanti Paesi non-OPEC (in particolare la Russia) e alla decisione di prolungarlo per tutto il 2018. Questo ha consentito di ridurre i livelli globali delle scorte

di greggio che avevano frenato la ripresa dei prezzi nella prima metà dell'anno. Sulla base di tale miglioramento nei fondamentali e tenuto conto delle incertezze a medio termine sull'evoluzione del bilanciamento domanda-offerta, il management di Eni ha sostanzialmente confermato la previsione di prezzo del marker Brent di lungo termine a 72 \$/barile (71,4 \$/barile nel precedente piano), sulla cui base sono state eseguite le valutazioni del bilancio 2017 e le proiezioni economico-finanziarie del piano 2018-2021. Il margine indicatore della redditività dell'attività di raffinazione è stato confermato nel lungo termine a 5 \$/barile; previsioni stabili anche per i prezzi del gas ai principali hub europei e lo spread tra questi e il punto virtuale di scambio in Italia.

Il WACC 2017 di Eni, dal quale sono derivati i WACC utilizzati nel calcolo del valore d'uso delle CGU oil&gas e raffinazione, ha registrato un marginale incremento dello 0,4% a 6,8% rispetto al 2016 per effetto principalmente della previsione di ripresa dei rendimenti dei titoli risk-free (BTP Italia a dieci anni). In particolare i WACC adjusted 2017 sono: (i) 5,3% per Exploration & Production (4,8% nel 2016); (ii) 5,6% per Refining & Marketing (5,1% nel 2016).

Per effetto del quadro degli impairment indicator e del WACC sopra rappresentati nel 2017 sono state rilevate svalutazioni nette di attività materiali pari a €111 milioni che hanno riguardato principalmente Refining & Marketing ed Exploration & Production. Le svalutazioni contabilizzate nella Refining & Marketing di €118 milioni riguardano principalmente gli investimenti dell'anno per compliance e stay-in-business relativi a CGU integralmente svalutate in esercizi precedenti delle quali è stata confermata l'assenza di prospettive di redditività. In particolare sono stati svalutati i nuovi investimenti effettuati sugli impianti di raffinazione (€102 milioni) e sulla rete autostradale (€10 milioni). Le riprese di valore nette della Exploration & Production di €7 milioni riguardano le rivalutazioni relative ad alcuni impianti di sfruttamento di giacimenti di idrocarburi situati nell'offshore adriatico dovute principalmente alla revisione dello scenario dei prezzi della commodity gas naturale (€89 milioni), parzialmente compensate dalle svalutazioni di progetti di sfruttamento di giacimenti di idrocarburi situati nell'onshore dell'Italia centrale dovute principalmente alla revisione del profilo delle riserve di idrocarburi (€82 milioni).

18 | Partecipazioni

Le partecipazioni si analizzano come di seguito indicato:

(€ milioni)	Partecipazioni in imprese controllate	partecipazioni in imprese collegate e joint-venture	Partecipazioni in altre imprese	- disponibili per la vendita	- valutate al costo	Totale
31.12.2017						
Valore iniziale	38.216	1.789	4		4	40.009
Operazioni straordinarie	1.549					1.549
Interventi sul capitale e acquisizioni	1.851	(11)	8		8	1.848
Cessioni e conferimenti	(571)	(131)				(702)
Rettifiche di valore	(283)	(84)				(367)
Valore finale	40.762	1.563	12		12	42.337
Valore finale lordo	60.485	1.655				62.140
Fondo svalutazione	19.723	92				19.815
31.12.2016						
Valore iniziale	31.944	599	372	368	4	32.915
Operazioni straordinarie	(283)					(283)
Interventi sul capitale e acquisizioni	6.931	1.069				8.000
Cessione		(53)	(368)	(368)		(421)
Rettifiche di valore	(368)	(9)				(377)
Riclassifiche discontinued operations		183				183
Altre variazioni	(8)					(8)
Valore finale	38.216	1.789	4		4	40.009
Valore finale lordo	61.337	1.798	4		4	63.139
Fondo svalutazione	23.121	9				23.130

Le partecipazioni sono aumentate di €2.328 milioni per effetto delle variazioni indicate nella tabella seguente:

(€ milioni)	
Partecipazioni al 31 dicembre 2016	40.009
<i>Incremento per:</i>	
Interventi sul capitale	
Eni International BV	1.723
Syndial SpA	255
Eni Petroleum Co Inc	188
Raffineria di Gela SpA	80
Eni New Energy SpA	15
Altre	20
	2.281
Operazioni straordinarie	
Eni gas e luce SpA	1.535
Eni Adfin SpA	14
	1.549
Acquisizioni	
Eni Gas & Power France SA	259
Eni Trading & Shipping SpA	43
BANCA UBAE SpA	8
Serfactoring SpA	3
	313
Riprese di valore	
Eni Gas & Power NV	134
Eni Mediterranea Idrocarburi SpA	11
	145
<i>Decremento per:</i>	
Rimborsi di capitale	
Eni Investments Plc	(720)
Floaters SpA	(15)
Transmediterranean Pipeline Co Ltd	(11)
	(746)
Cessioni e conferimenti	
Eni Gas & Power NV	(302)
Eni Gas & Power France SA	(259)
Gas Distribution Company of Thessaloniki - Thessaly SA	(122)
Adrianplin Doo	(10)
Gas Supply Company of Thessaloniki - Thessalia SA	(9)
	(702)
Svalutazioni	
Syndial SpA	(210)
Raffineria di Gela SpA	(92)
Unión Fenosa Gas SA	(84)
EniProgetti SpA (ex Tecnomare SpA)	(47)
LNG Shipping SpA	(41)
Eni Adfin SpA	(16)
Agenzia Giornalistica Italia SpA	(6)
Eni Mozambico SpA	(5)
Eni West Africa SpA	(4)
Servizi Aerei SpA	(4)
Altre	(3)
	(512)
<i>Altre operazioni:</i>	
Gas Distribution Company of Thessaloniki - Thessaly SA	(9)
Gas Supply Company of Thessaloniki - Thessalia SA	9
Partecipazioni al 31 dicembre 2017	42.337

Relativamente alle operazioni su rami d'azienda si rileva quanto segue:

- il conferimento del ramo d'azienda "Retail Market Gas & Power", efficace dal 30 giugno 2017, ha determinato un incremento del valore di iscrizione della partecipazione in Eni gas e luce SpA di €1.535 milioni; inoltre sono state oggetto di conferimento ad Eni gas e luce SpA le partecipazioni in: (i) Eni Gas & Power France SA acquisita in data 7 giugno 2017 da Eni Gas & Power France BV per un corrispettivo pari a €259 milioni; (ii) Gas Distribution Company of Thessaloniki-Thessaly SA (€122 milioni); (iii) Adriaplin Doo (€10 milioni); (iv) Gas Supply Company Thessaloniki-Thessalia SA (€9 milioni) acquista il 26 gennaio 2017 attraverso il trasferimento della totalità delle azioni precedentemente detenute dalla Gas Distribution Company of Thessaloniki-Thessaly SA a seguito del processo di libe-

ralizzazione del mercato del gas in Grecia;

- l'acquisizione delle partecipazioni in BANCA UBAE SpA (€8 milioni) e Serfactoring SpA (€3 milioni) per effetto dell'acquisto del ramo d'azienda "Servizi di supporto alle attività transazionali di Eni e gestione delle partecipazioni" da Eni Adfin SpA; ai sensi delle disposizioni applicabili (documento Assirevi OPI n. 1 revised) la differenza tra il prezzo pagato per l'acquisto del ramo e il relativo valore di iscrizione è stata rilevata ad incremento del valore della partecipazione mantenuta in Eni Adfin (€14 milioni).

L'analisi delle partecipazioni in imprese controllate, collegate e joint venture con il raffronto tra il valore netto di iscrizione e il patrimonio netto è indicata nella tabella seguente:

(€ milioni)	Quota % posseduta al 31.12.2017	Saldo netto al 31.12.2016	Saldo netto al 31.12.2017 A	Valore di patrimonio netto B	Differenza rispetto alla valutazione al patrimonio netto C=B-A
Partecipazioni in:					
Imprese controllate					
Adriaplin doo ^(a)		10			
Agenzia Giornalistica Italia SpA	100,000	..	2	2	
Ecofuel SpA	100,000	48	48	101	53
Eni Adfin SpA	99,671	209	207	207	
Eni Angola SpA	100,000	566	566	733	167
Eni Corporate University SpA	100,000	3	3	4	1
Eni Energia Srl	100,000	
Eni Finance International SA	33,613	604	604	851	247
Eni Fuel SpA	100,000	69	69	71	2
Eni gas e luce SpA	100,000	10	1.545	1.527	(18)
Eni Gas & Power NV		168			
Eni Gas Transport Services Srl	100,000	
Eni Insurance Designated Activity Company	100,000	500	500	554	54
Eni International BV	100,000	26.390	28.113	33.807	5.694
Eni International Resources Ltd	99,998	32	32
Eni Investments Plc	99,999	5.017	4.297	3.816	(481)
Eni Mediterranea Idrocarburi SpA	100,000	39	50	51	1
Eni Mozambico SpA	100,000	12	8	7	(1)
Eni New Energy SpA	100,000	5	20	18	(2)
Eni Petroleum Co Inc	63,857	1.021	1.209	890	(319)
EniPower SpA	100,000	914	914	808	(106)
EniProgetti SpA (ex Tecnomare - Società per lo Sviluppo delle Tecnologie Marine SpA)	100,000	109	62	62	
EniServizi SpA	100,000	6	14	16	2
Eni Timor Leste SpA	100,000	7	6	6	
Eni Trading & Shipping SpA	100,000	282	325	259	(66)
Eni West Africa SpA	100,000	25	21	22	1
Eni Zubair SpA (in liquidazione)	100,000	
Floaters SpA	100,000	261	246	262	16
leoc SpA	100,000	21	24	50	26
LNG Shipping SpA	100,000	258	217	217	
Raffineria di Gela SpA	100,000	38	26	26	
Serfactoring SpA ^(b)	49,000		3	12	9
Servizi Aerei SpA	100,000	63	59	59	

segue

(€ milioni)

	Quota % posseduta al 31.12.2017	Saldo netto al 31.12.2016	Saldo netto al 31.12.2017 A	Valore di patrimonio netto B	Differenza rispetto alla valutazione al patrimonio netto C=B-A
Partecipazioni in:					
Imprese controllate					
Servizi Fondo Bole Metano SpA	100,000	14	14	14	
Società Petrolifera Italiana SpA	99,964	16	14	14	
Syndial Servizi Ambientali SpA ^(c)	99,999	170	215	215	
Tigáz Zrt ^(d)	98,992				
Trans Tunisian Pipeline Company SpA	100,000	52	52	120	68
Versalis SpA	100,000	1.309	1.309	1.646	337
Totale imprese controllate		38.216	40.762		
Imprese collegate e joint venture					
Gas Distribution Company Thessaloniki-Thessaly SA ^(a)		132			
Mariconsult SpA	50,000	
Saipem SpA ^(e)	30,542	1.199	1.199	1.413	214
Seram SpA	25,000	1	1
Transmed SpA	50,000	5	5
Transmediterranean Pipeline Co Ltd	50,000	25	14	31	17
Unión Fenosa Gas SA	50,000	433	350	350	
Totale imprese collegate e joint venture		1.789	1.563		
Totale imprese controllate, collegate e joint venture		40.005	42.325		

(a) La partecipazione è stata conferita ad Eni gas e luce SpA a seguito del conferimento del ramo "Retail Market Gas & Power".

(b) La partecipazione è stata acquisita da Eni Adfin SpA a seguito dell'acquisizione del ramo d'azienda "Servizi di supporto alle attività transazionali-finanziarie di Eni e gestione delle partecipazioni".

(c) Il valore del patrimonio netto è riferito al bilancio d'esercizio della società.

(d) La partecipazione, completamente svalutata, è stata riclassificata nelle "Attività destinate alla vendita."

(e) La valutazione di borsa al 31 dicembre 2017 (€3,806 per azione), in quota Eni, ammonta a €1.175 milioni.

Sulle partecipazioni non sono costituite garanzie reali né vi sono altre restrizioni alla loro disponibilità. Non si è proceduto alla svalutazione o si è proceduto alla svalutazione solo nei limiti del valore non recuperabile, di alcune partecipazioni iscritte per un valore superiore al patrimonio netto. La stima del maggior valore recuperabile rispetto a quella di libro è stata determinata:

- per Eni Trading & Shipping SpA, sulla base del valore dei flussi di cassa del piano quadriennale aziendale e, per gli anni successivi al quarto in base al metodo della perpetuity dell'ultimo anno di piano utilizzando un tasso di crescita in termini nominali pari a zero; il tasso di attualizzazione utilizzato è un WACC adjusted del 6%;
- per le società appartenenti al settore Exploration & Production, sulla base del valore dei flussi di cassa prospettici associati allo sfruttamento delle riserve di idrocarburi ad esse ascrivibili. In particolare, il valore dei flussi di cassa è stato determinato con riferimento a: (i) i ricavi dalla

produzione stimati applicando ai profili produttivi attesi gli scenari di mercato dei prezzi degli idrocarburi; (ii) le stime dei futuri costi di sviluppo, di estrazione, di smantellamento e ripristino degli impianti e dei costi generali specifici; (iii) la stima delle imposte. I flussi di cassa sono stati attualizzati utilizzando un WACC compreso tra il 5,5% e il 13,5%:

- per le restanti società, tutte appartenenti a Gas & Power, sulla base del piano quadriennale aziendale e della vita utile degli asset. Come tasso di attualizzazione è stato utilizzato un WACC compreso tra il 4% e il 7%.

Le informazioni in ordine alle imprese controllate, collegate e a controllo congiunto partecipate al 31 dicembre 2017, relative in particolare alle variazioni della quota di possesso e alle operazioni sul capitale intervenute nell'esercizio, sono indicate nell'allegato "Notizie sulle imprese controllate e collegate a partecipazione diretta di Eni SpA" che è parte integrante delle presenti note.

19 | Altre attività finanziarie

Le altre attività finanziarie si analizzano come segue:

(€ milioni)	31.12.2017	31.12.2016
Crediti finanziari strumentali all'attività operativa	4.812	1.406
Titoli strumentali all'attività operativa	20	22
	4.832	1.428

I crediti finanziari strumentali all'attività operativa di €4.812 milioni riguardano essenzialmente crediti verso società controllate, in particolare verso Eni Finance International SA (€4.051 milioni) ed Eni gas e luce SpA (€572 milioni). I rapporti con Eni gas e luce SpA riguardano essenzialmente finanziamenti concessi in occasione del conferimento del ramo d'azienda "Retail Market Gas & Power". I crediti finanziari

strumentali sono aumentati di €3.406 milioni in particolare per finanziamenti concessi a Eni Finance International SA (€2.936 milioni).

I crediti finanziari in moneta diversa dall'euro ammontano a €3.360 milioni.

La scadenza dei crediti finanziari a lungo termine e titoli al 31 dicembre 2017 si analizza come segue:

(€ milioni)	Esigibili da uno a cinque anni	Esigibili oltre i cinque anni	Totale esigibili oltre l'esercizio successivo
Crediti finanziari:			
- strumentali all'attività operativa	4.771	41	4.812
Titoli:			
- strumentali all'attività operativa	20		20
	4.791	41	4.832

I crediti finanziari esigibili entro l'esercizio sono indicati nella nota n. 9 – "Crediti commerciali e altri crediti" e sono pari a €2.700 milioni.

Il fair value dei crediti finanziari strumentali ammonta a €4.841 milioni ed è stimato sulla base del valore attuale dei flussi di cassa futuri adottando tas-

si di attualizzazione in euro compresi tra -0,3815% e lo 0,7337% e in dollari compresi tra lo 1,495% e il 2,0463%. La gerarchia del fair value è di livello 2.

I crediti finanziari verso parti correlate sono indicati alla nota n. 42 – "Rapporti con parti correlate".

20 | Attività per imposte anticipate

Le attività per imposte anticipate sono di seguito analizzate:

(€ milioni)	31.12.2017	31.12.2016
Imposte sul reddito anticipate IRES	1.136	1.237
Imposte sul reddito differite IRES	(129)	(138)
Imposte sul reddito anticipate estere	4	
Imposte sul reddito anticipate IRAP	115	156
Imposte sul reddito differite IRAP	(2)	(3)
Totale Eni SpA	1.124	1.252
Imposte anticipate (differite) società in joint operation	28	(67)
	1.152	1.185

La natura delle differenze temporanee che hanno determinato i crediti per imposte anticipate è la seguente:

(€ milioni)	Valore al 31.12.2016	Incrementi	Decrementi	Delta aliquota	Operazioni straordinarie	Altre variazioni	Valore al 31.12.2017
Imposte differite:							
- differenze su attività materiali ed immateriali	(17)		2		5		(10)
- differenze su derivati	(70)					7	(63)
- altre	(54)	(40)	26		11	(1)	(58)
	(141)	(40)	28		16	6	(131)
Imposte anticipate:							
- differenze su derivati							
- fondi per rischi ed oneri	1.310	137	(151)	18	(11)		1.303
- svalutazione su beni diversi da partecipazioni	402	38	(60)	11			391
- differenze su attività materiali ed immateriali	452	38	(94)	7	3		406
- svalutazione crediti	326		(1)		(256)		69
- fondi per benefici ai dipendenti	73	23	(7)	1	(13)		77
- perdita fiscale	1.655	247	(40)				1.862
- altre	132	34	(38)	1		1	130
	4.350	517	(391)	38	(277)	1	4.238
- svalutazione anticipate	(2.957)	(14)		(12)			(2.983)
	1.393	503	(391)	26	(277)	1	1.255
Totale Eni SpA	1.252	463	(363)	26	(261)	7	1.124
Imposte anticipate joint operation	124		(48)			(44)	32
Imposte differite joint operation	(191)		176			11	(4)
Totale joint operation	(67)		128			(33)	28
	1.185	463	(235)	26	(261)	(26)	1.152

Le imposte anticipate nette di Eni SpA €1.124 milioni risentono della valutazione svolta dal management circa la probabilità di recupero di tali attività considerando le stime dei redditi imponibili futuri, basate sulle previsioni del piano quadriennale approvato dal Consiglio di Amministrazione e, per gli anni successivi, sulle previsioni di imponibili derivanti dalle attività Exploration & Production Italia. Alla luce delle prospettive di profittabilità delle attività italiane in funzione dello scenario di mercato,

il management ha concluso che la capienza dei redditi imponibili futuri IRES è migliorata rispetto al 2016 comportando una ripresa di valore di €41 milioni; tale effetto è stato compensato dall'adeguamento della capienza dell'imponibile futuro IRAP per tener conto delle modifiche normative intervenute nella definizione della base imponibile e degli effetti del conferimento del ramo d'azienda "Retail Market Gas & Power" ad Eni gas e luce SpA che ha comportato una svalutazione di €55 milioni.

21 | Altre attività non correnti

Le altre attività non correnti si analizzano come segue:

(€ milioni)	31.12.2017	31.12.2016
Crediti d'imposta	80	80
Fair value su strumenti finanziari derivati non di copertura	154	252
Fair value su strumenti finanziari derivati di copertura cash flow hedge	51	166
Altri crediti da attività di disinvestimento	2	2
Altre attività	194	200
	481	700

I crediti di imposta sono così costituiti:

(€ milioni)	31.12.2017	31.12.2016
Crediti di imposta chiesti a rimborso	33	33
Crediti per interessi su crediti di imposta chiesti a rimborso	61	61
Fondo svalutazione crediti di imposta	(14)	(14)
	80	80

Il fair value degli strumenti finanziari derivati è commentato alla nota n. 32 – “Strumenti finanziari derivati”.

Le altre attività di €194 milioni (€200 milioni nel 2016) comprendono per €56 milioni (€113 milioni nel 2016) le quantità residue non prelevate da Eni negli esercizi pregressi fino a concorrenza del minimum take contrattuale, che hanno fatto scattare l'obbligo di pagare l'antici-

po del prezzo contrattuale di fornitura in adempimento della clausola take-or-pay.

La valutazione al fair value delle altre attività non correnti, diverse dagli strumenti finanziari derivati e dai crediti d'imposta, non produce effetti significativi.

PASSIVITÀ CORRENTI

22 | Passività finanziarie a breve termine

Le passività finanziarie a breve termine di €4.146 milioni (€4.159 milioni al 31 dicembre 2016) sono diminuite di €13 milioni.

L'analisi per valuta delle passività finanziarie a breve termine è di seguito indicata:

(€ milioni)	31.12.2017	31.12.2016
Euro	3.505	3.350
Dollaro USA	592	740
Lira Sterlina	40	32
Altre	9	37
	4.146	4.159

Le passività finanziarie a breve termine, denominate in euro, presentano un tasso medio ponderato di interesse nullo (0,02% nell'esercizio 2016), e comprendono l'utilizzo delle linee di credito uncommitted per €108 milioni. Al 31 dicembre 2017, Eni dispone di linee di credito a breve termine committed e uncommitted non utilizzate rispettivamente per €40 milioni e €11.454 milioni (rispettivamente per €40 milioni e €12.134 milioni al 31 dicembre 2016). Questi contratti prevedono interessi alle normali

condizioni di mercato; le commissioni di mancato utilizzo sono indicate alla nota n. 38 – “Proventi (oneri) finanziari”.

La valutazione al fair value delle passività finanziarie a breve termine non produce effetti significativi considerato il breve periodo di tempo intercorrente tra il sorgere del debito e la sua scadenza e le condizioni di remunerazione. I debiti verso parti correlate sono indicati alla nota n. 42 – “Rapporti con parti correlate”.

23 | Quota a breve di passività finanziarie a lungo termine

La quota a breve di passività finanziarie a lungo termine di €1.973 milioni (€3.014 milioni al 31 dicembre 2016) è commentata nella

nota n. 28 – “Passività finanziarie a lungo termine e quote a breve di passività a lungo termine”, cui si rinvia.

24 | Debiti commerciali e altri debiti

I debiti commerciali e gli altri debiti si analizzano come segue:

(€ milioni)	31.12.2017	31.12.2016
Debiti commerciali	5.254	5.333
Acconti e anticipi	337	368
Altri debiti:		
- relativi all'attività di investimento	159	167
- altri debiti	475	341
	634	508
	6.225	6.209

I debiti commerciali di €5.254 milioni riguardano essenzialmente debiti verso fornitori (€2.765 milioni), debiti verso imprese controllate (€2.468 milioni) e debiti verso imprese collegate, joint venture e altre di gruppo (€21 milioni).

Gli acconti e anticipi di €337 milioni riguardano essenzialmente i buoni carburante prepagati in circolazione (€147 milioni) e gli ac-

conti ricevuti da terzi per le attività in joint venture di Exploration & Production (€33 milioni).

Gli altri debiti di €475 milioni riguardano principalmente: (i) i debiti verso le società controllate per IVA di gruppo (€210 milioni); (ii) i debiti diversi verso il personale e verso istituti di previdenza sociale (€157 milioni); (iii) i debiti verso controllate partecipanti al consolidato fiscale

(€19 milioni) per la remunerazione dei relativi imponibili negativi. La valutazione al fair value dei debiti commerciali e altri debiti non produce effetti significativi considerato il breve periodo di tempo in-

tercorrente tra il sorgere del debito e la sua scadenza. I debiti verso parti correlate sono indicati alla nota n. 42 – “Rapporti con parti correlate”.

25 | Passività per imposte sul reddito correnti

Le passività per imposte sul reddito correnti di €64 milioni si riferiscono essenzialmente allo stanziamento dell'addizionale IRES legge

n. 7 del 6 febbraio 2009 (cd. Libian Tax) (€61 milioni).

26 | Passività per altre imposte correnti

Le passività per altre imposte correnti si analizzano come segue:

(€ milioni)	31.12.2017	31.12.2016
Accise e imposte di consumo	457	529
IVA	191	212
Royalty su idrocarburi estratti	114	94
Ritenute IRPEF su lavoro dipendente	32	36
Altre imposte e tasse	15	16
	809	887

27 | Altre passività correnti

Le altre passività correnti si analizzano come segue:

(€ milioni)	31.12.2017	31.12.2016
Fair value su strumenti finanziari derivati non di copertura	479	688
Fair value su strumenti finanziari derivati di copertura cash flow hedge	26	155
Altre passività	367	362
	872	1.205

Il fair value degli strumenti finanziari derivati è commentato alla nota n. 32 – “Strumenti finanziari derivati”.

Le altre passività di €367 milioni comprendono essenzialmente gli anticipi che la joint operation Società Oleodotti Meridionali SpA ha ricevuto per il potenziamento delle infrastrutture del sistema di

trasporto del greggio alla Raffineria di Taranto (€164 milioni) e la quota a breve dei compensi di carattere pluriennale riconosciuti per i contratti di trasporto e fornitura di gas ed energia elettrica (€139 milioni) - (v. nota n. 31 – “Altre passività non correnti”).

PASSIVITÀ NON CORRENTI

28 | Passività finanziarie a lungo termine e quote a breve di passività a lungo termine

Le passività finanziarie a lungo termine, comprensive delle quote a breve termine, sono di seguito indicate:

(€ milioni)	31.12.2017			31.12.2016		
	Quote a lungo termine	Quote a breve termine	Totale	Quote a lungo termine	Quote a breve termine	Totale
Banche	3.082	723	3.805	3.790	183	3.973
Obbligazioni ordinarie	14.993	1.250	16.243	14.685	2.829	17.514
Obbligazioni convertibili	387		387	383		383
Altri finanziatori, di cui:	381		381	696	2	698
- imprese controllate	381		381	696	1	697
- altri					1	1
	18.843	1.973	20.816	19.554	3.014	22.568

Le passività finanziarie a lungo termine, comprese le quote a breve termine, di €20.816 milioni sono denominate in euro per €19.883 milioni e per €933 milioni sono denominate in dollari USA. Il tasso medio ponderato di interesse delle passività finanziarie a lungo, comprese le quote a breve, in essere al 31 dicembre 2017 è del 2,32% per quelle denominate in euro (2,68% al 31 dicembre 2016) e 4,83% per quelle denominate in dollari (4,83% al 31 dicembre 2016). I tassi effettivi in euro adottati sono compresi tra lo 0,99% e il 2,06% (tra l'1% e il 3,1% al 31 dicembre 2016). I tassi effettivi in dollari adottati sono compresi tra il 4,78% e il 4,83% (tra il 4,78% e il 4,83% al 31 dicembre 2016).

I debiti verso banche di €3.805 milioni derivanti da finanziamenti sono diminuiti di €168 milioni; al 31 dicembre 2017 non sono state utilizzate linee di credito.

Gli altri finanziatori di €381 milioni riguardano essenzialmente operazioni con Eni Finance International SA.

Le passività finanziarie a lungo termine verso banche e altri finanzia-

tori, inclusive delle rispettive quote a breve termine, per complessivi €4.186 milioni, presentano un tasso di interesse medio ponderato sull'euro di 0,97% (1,04% al 31 dicembre 2016) e sul dollaro USA di 4,78% (4,78% al 31 dicembre 2016).

Eni ha stipulato con la Banca Europea per gli Investimenti accordi di finanziamento a lungo termine che prevedono il mantenimento di un rating minimo. Nel caso di perdita del rating minimo, gli accordi prevedono la facoltà per la Banca Europea per gli Investimenti di richiedere garanzie alternative accettabili per la stessa banca. Al 31 dicembre 2017 i debiti finanziari soggetti a queste clausole restrittive ammontavano a €1.467 milioni. Eni ha rispettato le condizioni concordate.

Al 31 dicembre 2017 Eni dispone di linee di credito a lungo termine committed non utilizzate per €5.800 milioni (€6.235 milioni al 31 dicembre 2016), di cui €750 milioni scadenti entro 12 mesi. Questi contratti prevedono interessi alle normali condizioni di mercato; le commissioni di mancato utilizzo sono indicate alla nota n. 38 – "Proventi (oneri) finanziari".

La scadenza delle passività finanziarie a lungo termine, comprese le quote a breve, si analizzano come segue:

(€ milioni)	Valore al 31 dicembre		Scadenza					Totale quote a lungo termine	2018
	2016	2017	2019	2020	2021	2022	Oltre		
Banche	3.973	3.805	1.212	689	341	143	697	3.082	723
Obbligazioni ordinarie:									
- Euro Medium Term Notes 4,125%	1.515	1.516	1.498					1.498	18
- Euro Medium Term Notes 3,750%	1.217	1.217					1.203	1.203	14
- Euro Medium Term Notes 4,250%	1.036	1.037		998				998	39
- Euro Medium Term Notes 3,500%	1.031	1.032							1.032
- Euro Medium Term Notes 3,625%	1.026	1.027					994	994	33
- Euro Medium Term Notes 4,000%	1.019	1.019		999				999	20
- Euro Medium Term Notes 3,250%	1.006	1.008					992	992	16
- Euro Medium Term Notes 1,500%	1.006	1.007					993	993	14
- Euro Medium Term Notes 0,625%	893	894					892	892	2
- Euro Medium Term Notes 2,625%	801	801			799			799	2
- Euro Medium Term Notes 1,625%	797	798					790	790	8
- Euro Medium Term Notes 3,750%	763	763	749					749	14
- Euro Medium Term Notes 1,750%	756	757					745	745	12
- Euro Medium Term Notes 1,500%		754					743	743	11
- Euro Medium Term Notes 0,750%	700	700				697		697	3
- Euro Medium Term Notes 1,000%		649					647	647	2
- Euro Medium Term Notes 1,125%	594	594					592	592	2
- Euro Medium Term Notes 4,75%	1.256								
- Bond US 4,150%	430	378		374				374	4
- Bond US 5,700%	333	292					288	288	4
- Retail TF 4,875%	1.119								
- Retail TV	216								
	17.514	16.243	2.247	2.371	799	697	8.879	14.993	1.250
Obbligazioni convertibili:									
- Bond convertibile equity linked	383	387				387		387	
	383	387				387		387	
Altri finanziatori, di cui:									
- imprese controllate	697	381	6	256	119			381	
- altri	1								
	698	381	6	256	119			381	
	22.568	20.816	3.465	3.316	1.259	1.227	9.576	18.843	1.973

Nel corso del 2017 sono stati emessi due nuovi prestiti obbligazionari per un totale di €1.403 milioni.

L'analisi dei prestiti obbligazionari al 31 dicembre 2017 è di seguito indicata:

(€ milioni)	Importo nominale	Disaggio di emissione, rateo di interesse e altre rettifiche	Totale	Valuta	Scadenza	Tasso %
Obbligazioni ordinarie:						
- Euro Medium Term Notes	1.500	16	1.516	EUR	2019	4,125
- Euro Medium Term Notes	1.200	17	1.217	EUR	2025	3,750
- Euro Medium Term Notes	1.000	37	1.037	EUR	2020	4,250
- Euro Medium Term Notes	1.000	32	1.032	EUR	2018	3,500
- Euro Medium Term Notes	1.000	27	1.027	EUR	2029	3,625
- Euro Medium Term Notes	1.000	19	1.019	EUR	2020	4,000
- Euro Medium Term Notes	1.000	8	1.008	EUR	2023	3,250
- Euro Medium Term Notes	1.000	7	1.007	EUR	2026	1,500
- Euro Medium Term Notes	900	(6)	894	EUR	2024	0,625
- Euro Medium Term Notes	800	1	801	EUR	2021	2,625
- Euro Medium Term Notes	800	(2)	798	EUR	2028	1,625
- Euro Medium Term Notes	750	13	763	EUR	2019	3,750
- Euro Medium Term Notes	750	7	757	EUR	2024	1,750
- Euro Medium Term Notes	750	4	754	EUR	2027	1,500
- Euro Medium Term Notes	700	-	700	EUR	2022	0,750
- Euro Medium Term Notes	650	(1)	649	EUR	2025	1,000
- Euro Medium Term Notes	600	(6)	594	EUR	2028	1,125
- Bond US	375	3	378	USD	2020	4,150
- Bond US	292	-	292	USD	2040	5,700
	16.067	176	16.243			
Obbligazioni convertibili:						
- Bond convertibile equity linked	400	(13)	387	EUR	2022	

Le obbligazioni ordinarie che scadono nei prossimi diciotto mesi ammontano a €1.795 milioni.

L'obbligazione convertibile di €387 milioni riguarda l'emissione avvenuta il 6 aprile 2016 di un prestito obbligazionario equity-linked cash-settled non diluitivo per un valore nominale complessivo pari a €400 milioni, il cui valore di rimborso è legato al valore di mercato delle azioni Eni. Gli obbligazionisti potranno esercitare un diritto di conversione in determinati periodi e/o in presenza di determinati eventi, fermo restando che le obbligazioni saranno regolate mediante cassa e che, pertanto, né l'emissione né la conversione delle obbligazioni attribuiranno alcun diritto a ricevere azioni di Eni e, dunque, non avranno alcun effetto diluitivo per gli azionisti. Al fine di gestire l'esposizione al rischio di prezzo delle azioni Eni, sono state acquistate opzioni call sulle azioni Eni che saranno regolate su base netta per cassa (cd. cash-settled call options). Le obbligazioni convertibili hanno scadenza a 6 anni e non prevedono contrattualmente la corresponsione di interessi. Le obbligazioni sono state emesse ad un prezzo pari al 100,5% del valore nominale e saranno rimborsate al valore nominale a scadenza, ove non precedentemente convertite o rimborsate anticipatamente, secondo i termini del regolamento. Il prezzo iniziale di conversione delle obbligazioni è sta-

to fissato a €17,6222 che include un premio del 35% rispetto al prezzo di riferimento delle azioni pari ad €13,0535, determinato quale media aritmetica del prezzo giornaliero ponderato per i volumi di un'azione ordinaria della Società sul Mercato Telematico Azionario in un periodo di sette giorni consecutivi di mercato aperto, a partire dal 7 aprile 2016. Il prestito obbligazionario convertibile è valutato al costo ammortizzato; l'opzione di conversione, implicita negli strumenti finanziari emessi, e le opzioni call sulle azioni Eni acquistate sono valutate al fair value con imputazione degli effetti a conto economico.

Il fair value dei debiti finanziari a lungo termine, comprensivi della quota a breve termine, ammonta a €21.530 milioni ed è stato determinato sulla base del valore attuale dei flussi di cassa futuri adottando tassi di attualizzazione per l'euro compresi tra il -0,3815% e l'1,275% (tra -0,3785% e l'1,0454% al 31 dicembre 2016) e per il dollaro USA compresi tra l'1,495% e il 2,5346% (tra lo 0,7259% e il 2,6164% al 31 dicembre 2016). La gerarchia del fair value è di livello 2.

L'analisi dell'indebitamento finanziario netto indicato nel "Commento ai risultati economico-finanziari" della "Relazione sulla gestione" è la seguente:

(€ milioni)	31.12.2017			31.12.2016		
	Correnti	Non correnti	Totale	Correnti	Non correnti	Totale
A. Disponibilità liquide ed equivalenti	6.214		6.214	4.583		4.583
B. Attività finanziarie destinate al trading	5.793		5.793	6.062		6.062
C. Liquidità (A+B)	12.007		12.007	10.645		10.645
D. Crediti finanziari^(a)	2.442		2.442	6.028		6.028
E. Passività finanziarie a breve termine verso banche	223		223	153		153
F. Passività finanziarie a lungo termine verso banche	723	3.082	3.805	183	3.790	3.973
G. Prestiti obbligazionari	1.250	15.380	16.630	2.829	15.068	17.897
H. Passività finanziarie a breve termine verso entità correlate	3.923		3.923	4.006		4.006
I. Passività finanziarie a lungo termine verso entità correlate		381	381	1	696	697
L. Altre passività finanziarie				1		1
M. Indebitamento finanziario lordo (E+F+G+H+I+L)	6.119	18.843	24.962	7.173	19.554	26.727
N. Indebitamento finanziario netto (M-D-C)	(8.330)	18.843	10.513	(9.500)	19.554	10.054

(a) La voce riguarda i crediti finanziari correnti non strumentali all'attività operativa.

La variazione dell'indebitamento finanziario lordo è di seguito indicata:

(€ milioni)	Passività finanziarie a breve termine	Passività finanziarie a lungo termine e quote a breve di passività a lungo	Totale indebitamento finanziario lordo
Valore iniziale al 31.12.2016	4.159	22.568	26.727
Variazioni monetarie	26	(1.345)	(1.319)
Differenze cambio da conversione e da allineamento	(1)	(123)	(124)
Altre variazioni	(38)	(284)	(322)
Valore al 31.12.2017	4.146	20.816	24.962

29 | Fondi per rischi e oneri

I fondi per rischi e oneri si analizzano come segue:

(€ milioni)	Fondo smantellamento e ripristino siti e social project	Fondo rischi e oneri ambientali	Fondo oneri per contratti onerosi	Fondo rischi per contenziosi	Fondo esodi e mobilità lunga	Fondo oneri per cessione Agricoltura SpA	Altri fondi per rischi e oneri	Totale
Valore iniziale al 31.12.2016	1.956	638	612	132	127	84	505	4.054
Operazioni straordinarie				(13)	8		(13)	(18)
Variazioni di stima	(56)							(56)
Effetto attualizzazione	43				1			44
Accantonamenti	23	168	67	27			152	437
Utilizzi a fronte oneri	(31)	(124)	(85)	(13)	(8)		(86)	(347)
Utilizzi per esuberanza	(2)	(3)	(46)	(3)	(26)	(1)	(200)	(281)
Altre variazioni							(52)	(52)
Valore al 31.12.2017	1.933	679	548	130	102	83	306	3.781

Il fondo smantellamento e ripristino siti e social project di €1.933 milioni accoglie essenzialmente: (i) i costi che si presume di sostenere al termine dell'attività di produzione di idrocarburi per la chiusura mineraria dei pozzi, la rimozione delle strutture e il ripristino siti (€1.848 milioni).

Il tasso di attualizzazione utilizzato è compreso tra il -0,76% e il 3,049%; il periodo previsto degli esborsi è 2018-2064; (ii) la rilevazione di social project a fronte degli impegni assunti con la Regione Basilicata, la Regione Emilia Romagna, la Provincia e il Comune di Ravenna a seguito del pro-

gramma di sviluppo petrolifero nell'area della Val d'Agri e dell'Alto Adriatico (€39 milioni). La rilevazione iniziale del fondo e la revisione della stima dell'onere da sostenere sono imputate a rettifica dell'immobilizzazione a fronte della quale è stato stanziato il fondo.

Il fondo rischi e oneri ambientali di €679 milioni riguarda principalmente: (i) gli oneri ambientali a fronte delle garanzie rilasciate a Syndial SpA all'atto della cessione delle partecipazioni in Agricoltura SpA e in Singea SpA (€336 milioni); (ii) i rischi a fronte degli interventi di bonifica del suolo e del sottosuolo da attuare nelle stazioni di servizio (€153 milioni), negli impianti di raffinazione (€23 milioni), negli impianti per l'estrazione di idrocarburi (€57 milioni), nei depositi e negli impianti di produzione di lubrificanti (€8 milioni); (iii) la stima degli oneri ambientali connessi a siti non operativi (€28 milioni) e ad operazioni straordinarie (€15 milioni).

Il fondo per contratti onerosi di €548 milioni riguarda gli oneri che si prevede di sostenere per contratti i cui costi di esecuzione sono divenuti superiori ai benefici derivanti dal contratto stesso.

Il fondo rischi per contenziosi di €130 milioni accoglie gli oneri previsti a fronte di contenziosi in sede giudiziale e stragiudiziale, correlati a contestazioni contrattuali e procedimenti di natura commerciale, anche in sede arbitrale, sanzioni per procedimenti antitrust e di altra natura.

Il fondo esodi e mobilità lunga di €102 milioni è relativo allo stanziamento

degli oneri a carico Eni nell'ambito di procedure di collocamento in mobilità del personale italiano, ai sensi della Legge 223/1991, nel biennio 2013-2014 e nel biennio 2010-2011. In particolare, con riferimento al piano di mobilità 2010-2011, è inclusa la stima degli oneri a carico Eni derivanti dall'allungamento del periodo di raggiungimento dei requisiti pensionistici introdotto dall'art. 24 del DL 201/2011 convertito con modifiche in legge 214/2011. Il fondo si riduce per effetto della progressiva inclusione degli ex dipendenti nell'ambito dei provvedimenti normativi (cd. salvaguardie) che consentono il raggiungimento dei requisiti pensionistici con le regole precedenti a quelle introdotte dalla Legge 214/2011.

Il fondo oneri per cessione Agricoltura SpA di €83 milioni si riferisce agli oneri a fronte di garanzie rilasciate a Syndial SpA all'atto della cessione della partecipazione in Agricoltura SpA.

Gli altri fondi di €306 milioni comprendono essenzialmente: (i) gli oneri relativi ai contenziosi con l'Amministrazione Finanziaria (€122 milioni); (ii) gli oneri sociali e il trattamento di fine rapporto connesso ai piani di incentivazione monetaria differita e di lungo termine (€35 milioni); (iii) gli oneri per dismissione e ristrutturazione (€11 milioni); (iv) gli oneri relativi alla maggiorazione dei premi assicurativi che saranno liquidati nei prossimi cinque esercizi alla Mutua Assicurazione Oil Insurance Ltd a cui Eni partecipa insieme ad altre compagnie petrolifere (€11 milioni).

30 | Fondi per benefici ai dipendenti

I fondi per benefici ai dipendenti si analizzano come segue:

(€ milioni)	31.12.2017	31.12.2016
Trattamento di fine rapporto lavoro subordinato	171	204
Piani esteri		4
Fondo integrativo sanitario dirigenti Eni SpA	62	67
Altri fondi per benefici ai dipendenti	120	116
	353	391

Il fondo trattamento di fine rapporto, disciplinato dall'art. 2120 del Codice Civile, accoglie la stima dell'obbligazione, determinata sulla base di tecniche attuariali, relativa all'ammontare da corrispondere ai dipendenti delle imprese italiane all'atto della cessazione del rapporto di lavoro.

I piani esteri riguardano essenzialmente i premi di anzianità e i piani pensione a benefici definiti relativi alla branch di Gas & Power presente in Belgio.

L'ammontare della passività e del costo assistenziale relativi al Fondo Integrativo Sanitario Dirigenti aziende Gruppo Eni (FISDE) vengono determinati con riferimento al contributo che l'azienda versa a favore dei dirigenti pensionati.

Gli altri fondi per benefici ai dipendenti riguardano principalmente i piani di incentivazione monetaria differita, il piano di incentivazione di lungo termine e i premi di anzianità. I piani di incentivazione monetaria differita accolgono la stima dei compensi variabili in relazione alle

performance aziendali che saranno erogati ai dirigenti che hanno conseguito gli obiettivi individuali prefissati. Il beneficio ha un periodo di vesting triennale ed è stanziato al momento in cui sorge l'impegno di Eni nei confronti del management sulla base del conseguimento degli obiettivi aziendali; la stima è oggetto di aggiustamento negli esercizi successivi in base alle consuntivazioni realizzate e all'aggiornamento delle previsioni di risultato (superiori o inferiori al target). Il piano di incentivazione di lungo termine (ILT) prevede, dopo tre anni dall'assegnazione, l'erogazione di un beneficio monetario variabile legato all'andamento di parametri di performance rispetto a un benchmark group di compagnie petrolifere internazionali. Tale beneficio è stanziato pro-rata temporis lungo il triennio in funzione delle consuntivazioni dei parametri di performance. I premi di anzianità sono benefici erogati al raggiungimento di un periodo minimo di servizio in azienda e sono erogati in natura.

I fondi per benefici ai dipendenti, valutati applicando tecniche attuariali, si analizzano come di seguito indicato:

(€ milioni)	31.12.2017					31.12.2016				
	TFR	Piani esteri	FISDE	Altri	Totale	TFR	Piani esteri	FISDE	Altri	Totale
Valore attuale dell'obbligazione all'inizio dell'esercizio	204	14	67	116	401	189	9	76	98	372
Costo corrente			2	40	42		1	2	40	43
Interessi passivi	2		1		3	4		1	1	6
Rivalutazioni:	(4)	4	(1)	2	1	13	(1)	(9)	1	4
- Utili e perdite attuariali risultanti da variazioni nelle ipotesi demografiche						(1)		(1)	(1)	(3)
- Utili e perdite attuariali risultanti da variazioni nelle ipotesi finanziarie	(3)			2	(1)	7			2	9
- Effetto dell'esperienza passata	(1)	4	(1)		2	7	(1)	(8)		(2)
Costo per prestazioni passate e Utili/perdite per estinzione				31	31					
Benefici pagati	(6)		(3)	(27)	(36)	(5)		(3)	(24)	(32)
Effetto aggregazioni aziendali, dismissioni, trasferimenti	(25)		(4)	(42)	(71)	3	5			8
Valore attuale dell'obbligazione alla fine dell'esercizio (a)	171	18	62	120	371	204	14	67	116	401
Attività a servizio del piano all'inizio dell'esercizio		10			10		6			6
Rendimento delle attività a servizio del piano		7			7					
Effetto aggregazioni aziendali, dismissioni, trasferimenti							4			4
Altre variazioni		1			1					
Attività a servizio del piano alla fine dell'esercizio (b)		18			18		10			10
Passività netta rilevata in bilancio (a-b)	171		62	120	353	204	4	67	116	391

Gli altri fondi per benefici ai dipendenti di €120 milioni (€116 milioni al 31 dicembre 2016) riguardano gli incentivi monetari differiti per €95 milioni (€81 milioni al 31 dicembre 2016), i piani di incentivazione di lungo termine per €10 milioni (€12 milioni al 31 dicembre 2016), i

premi di anzianità per €10 milioni (€11 milioni al 31 dicembre 2016) e il fondo gas per €5 milioni (€12 milioni al 31 dicembre 2016). I costi per benefici ai dipendenti, determinati utilizzando ipotesi attuariali, rilevati a conto economico si analizzano come di seguito indicato:

(€ milioni)	TFR	Piani esteri	FISDE	Altri	Totale
2017					
Costo corrente			2	40	42
Costo per prestazioni passate e Utili/perdite per estinzione				31	31
Interessi passivi (attivi) netti:					
- Interessi passivi sull'obbligazione	2		1		3
Totale interessi passivi (attivi) netti	2		1		3
- di cui rilevato nel costo lavoro					
- di cui rilevato nei proventi (oneri) finanziari	2		1		3
Rivalutazioni dei piani a lungo termine				2	2
Totale	2		3	73	78
- di cui rilevato nel costo lavoro			2	73	75
- di cui rilevato nei proventi (oneri) finanziari	2		1		3
2016					
Costo corrente		1	2	40	43
Costo per prestazioni passate e Utili/perdite per estinzione					
Interessi passivi (attivi) netti:					
- Interessi passivi sull'obbligazione	4		1	1	6
Totale interessi passivi (attivi) netti	4		1	1	6
- di cui rilevato nel costo lavoro				1	1
- di cui rilevato nei proventi (oneri) finanziari	4		1		5
Rivalutazioni dei piani a lungo termine				(1)	(1)
Totale	4	1	3	40	48
- di cui rilevato nel costo lavoro		1	2	40	43
- di cui rilevato nei proventi (oneri) finanziari	4		1		5

I costi per piani a benefici definiti rilevati tra le altre componenti dell'utile complessivo si analizzano come di seguito indicato:

(€ milioni)	2017					2016				
	TFR	Piani esteri	FISDE	Altri	Totale	TFR	Piani esteri	FISDE	Altri	Totale
Rivalutazioni:										
- Utili e perdite attuariali risultanti da variazioni nelle ipotesi demografiche						(1)		(1)	1	(1)
- Utili e perdite attuariali risultanti da variazioni nelle ipotesi finanziarie	(3)				(3)	7			1	8
- Effetto dell'esperienza passata	(1)	4	(1)		2	7	(1)	(8)		(2)
- Rendimento delle attività a servizio del piano		(7)			(7)					
	(4)	(3)	(1)		(8)	13	(1)	(9)	2	5

Le attività al servizio del piano si analizzano come segue:

(€ milioni)	31.12.2017	31.12.2016
Attività a servizio del piano:		
- Altre attività con prezzi quotati in mercati attivi	18	10
	18	10

Le attività al servizio del piano sono, generalmente, gestite da asset manager esterni che operano all'interno di strategie di investimento, definite dagli organi di gestione dei fondi pensione per i dipendenti del settore dell'energia elettrica ed il gas in Belgio, di cui la branch belga di Eni SpA è membro, aventi la finalità di assicurare che le at-

tività siano sufficienti al pagamento dei benefici. A tale scopo, gli investimenti sono volti alla massimizzazione del rendimento atteso e al contenimento del livello di rischio attraverso un'opportuna diversificazione.

Le principali ipotesi attuariali adottate sono di seguito indicate:

(€ milioni)	TFR	Piani esteri	FISDE	Altri	
2017					
Tassi di sconto	(%)	1,5	1,5	1,5	0 - 1,5
Tasso di inflazione	(%)	1,5	1,5	1,5	1,5
Aspettativa di vita all'età di 65 anni	anni		24		
2016					
Tassi di sconto	%	1,0	1,00 - 1,50	1,0	0 - 1,0
Tasso di inflazione	%	1,0	1,00 - 1,50	1,0	1,0
Aspettativa di vita all'età di 65 anni	anni		24		

Il tasso di sconto adottato è stato determinato considerando i rendimenti di titoli obbligazionari di aziende Corporate con rating AA. Il tasso di inflazione è coerente con il tasso di sconto adottato e determinato sulla base dell'inflazione implicita riscontrabile su titoli dei mercati finanziari. Sono state adottate le tavole di mortalità redatte dall'Istat (Istat 2014),

con eccezione del piano medico FISDE per il quale sono state adottate le tavole di mortalità Istat Proietate e Selezionate (IPS55).

Gli effetti derivanti da una modifica ragionevolmente possibile delle principali ipotesi attuariali alla fine dell'esercizio sono di seguito indicati:

(€ milioni)	Tasso di sconto		Tasso di inflazione	Tasso tendenziale di crescita del costo sanitario
	Incremento dello 0,5%	Riduzione dello 0,5%	Incremento dello 0,5%	Incremento dello 0,5%
Effetto sull'obbligazione netta:				
TFR	(8)	8	5	
Piani esteri
FISDE	(5)	5		5
Altri	(1)	1	1	

L'analisi di sensitività è stata eseguita sulla base dei risultati delle analisi effettuate per ogni piano elaborando le valutazioni con i parametri modificati.

L'ammontare dei contributi che si prevede di versare ai piani per be-

nefici ai dipendenti nell'esercizio successivo ammonta a €59 milioni, di cui €11 milioni relativi ai piani a benefici definiti.

Il profilo di scadenza delle obbligazioni per piani a benefici per i dipendenti è di seguito indicato:

	TFR	Piani esteri	FISDE	Altri
31.12.2017				
2018	8	..	3	48
2019	9	..	3	41
2020	11	..	3	30
2021	10	..	3	1
2022	10	..	3	1
Oltre il 2022	123	..	47	5
31.12.2016				
2017	9	..	3	29
2018	9	..	3	48
2019	10	..	3	43
2020	12	..	3	2
2021	13	..	3	2
Oltre il 2021	151	4	52	8

La durata media ponderata delle obbligazioni per piani a benefici per i dipendenti è di seguito indicata:

		TFR	Piani esteri	FISDE	Altri
2017					
Durata media ponderata	anni	9,7	11,0	14,6	2,5
2016					
Durata media ponderata	anni	9,9	7,0	14,9	2,8

31 | Altre passività non correnti

Le altre passività non correnti si analizzano come segue:

(€ milioni)	31.12.2017	31.12.2016
Fair value su strumenti finanziari derivati non di copertura	156	230
Fair value su strumenti finanziari derivati di copertura cash flow hedge	5	44
Depositi cauzionali	29	250
Altre passività	691	842
	881	1.366

Il fair value degli strumenti finanziari derivati è commentato alla nota n. 32 – "Strumenti finanziari derivati".

I depositi cauzionali a lungo termine di €29 milioni sono diminuiti di €221 milioni per effetto del conferimento del ramo d'azienda "Retail Market Gas e Power" ad Eni gas e luce SpA relativamente ai depositi cauzionali ricevuti da clienti civili per la fornitura di gas ed energia elettrica. Le altre passività di €691 milioni riguardano essenzialmente: (i) GDF Suez Energia Italia SpA (Gruppo Engie) per il riconoscimento del diritto di ritirare energia elettrica (€458 milioni) ed Engie SA (Gruppo Engie) per la fornitura di gas naturale (€126 milioni) per un periodo di 20 anni; (ii) Trans Tunisian Pipeline Company SpA per la cessione del contratto

di leasing di capacità di trasporto sul gasdotto TMPC e la contestuale sottoscrizione di un contratto di trasporto (€39 milioni); (iii) Eni Gas Transport Services SA per la cessione dei contratti passivi di trasporto con Transgas AG sul tratto svizzero del gasdotto di importazione dall'Olanda (€19 milioni); (iv) Trans Tunisian Pipeline Company SpA per la rinegoziazione del contratto passivo di trasporto sul tratto tunisino del gasdotto di importazione dall'Algeria (€6 milioni) e la rinegoziazione con Trans Austria Gasleitung GmbH del contratto passivo di trasporto gas (€16 milioni).

La differenza tra il valore di mercato e il valore di iscrizione delle altre passività non correnti non è significativa.

32 | Strumenti finanziari derivati

(€ milioni)	31.12.2017		31.12.2016	
	Fair value attivo	Fair value passivo	Fair value attivo	Fair value passivo
Contratti derivati non di copertura				
<i>Contratti su valute</i>				
- Currency swap	187	131	253	303
- Outright	22	24	81	74
- Interest currency swap	85	87	121	123
	294	242	455	500
<i>Contratti su interessi</i>				
- Interest rate swap	13	12	21	21
	13	12	21	21
<i>Contratti su merci</i>				
- Over the counter	256	362	384	324
- Future	4	2	3	4
- Altri	1	1	3	23
	261	365	390	351
	568	619	866	872
Contratti derivati cash flow hedge				
Over the counter	154	31	334	199
	154	31	334	199
Opzioni implicite su prestiti obbligazionari convertibili	16	16	46	46
Totale contratti derivati	738	666	1.246	1.117
Di cui:				
- correnti	533	505	828	843
- non correnti	205	161	418	274

Il fair value degli strumenti finanziari derivati è calcolato sulla base di quotazioni di mercato fornite da primari info-provider; per gli strumenti non quotati, sulla base di tecniche di valutazione generalmente adottate in ambito finanziario.

Il fair value degli strumenti finanziari derivati non di copertura riguarda strumenti finanziari derivati privi dei requisiti formali per essere trattati in hedge accounting secondo gli IFRS in quanto stipulati su importi corrispondenti all'esposizione netta dei rischi su cambi, su tassi di interesse e sui prezzi delle commodity pertanto non direttamente riconducibili alle transazioni commerciali o finanziarie originarie.

Il fair value degli strumenti finanziari derivati di copertura cash flow hedge riguarda essenzialmente operazioni in derivati su commodity poste in essere da Gas & Power con l'obiettivo di minimizzare il

rischio di variabilità dei cash flow futuri associati a vendite attese con elevata probabilità o a vendite già contrattate derivanti dalla differente indicizzazione dei contratti di somministrazione rispetto ai contratti di approvvigionamento. La medesima logica è utilizzata nell'ambito delle strategie di riduzione del rischio di cambio. Gli effetti della valutazione al fair value degli strumenti finanziari derivati cash flow hedge sono indicati alle note n. 34 – "Patrimonio netto" e n. 37 – "Costi operativi".

Le opzioni comprendono l'opzione di conversione implicita nel prestito obbligazionario equity – linked cash – settled non diluitivo e le opzioni call sulle azioni Eni che saranno regolate su base netta per cassa (cd. cash - settled call options). Maggiori informazioni sono riportate alla nota n. 28 – "Passività finanziarie a lungo termine e quote a breve di passività finanziarie a lungo termine".

33 | Discontinued operations, attività destinate alla vendita e passività direttamente associabili

Discontinued operations

Nel 2017 non vi sono operazioni classificabili come "discontinued operations". Nel 2016 la fattispecie aveva riguardato la plusvalenza

(€355 milioni) relativa alla cessione della Saipem SpA a CDP Equity SpA avvenuta nel gennaio 2016.

Attività destinate alla vendita

Le attività destinate alla vendita di €2 milioni si riferiscono principalmente a cessioni di impianti di distribuzione e accolgono la riclassifica della partecipazione in Tigáz Zrt, completamente svaluta-

tata, a seguito dell'accordo avvenuto il 18 dicembre 2017 tra Eni e MET Holding AG che prevede la cessione della totalità delle azioni detenute da Eni. Il perfezionamento dell'operazione è subordinato all'approvazione delle Autorità competenti.

34 | Patrimonio netto

(€ milioni)	31.12.2017	31.12.2016
Capitale sociale	4.005	4.005
Riserva legale	959	959
Azioni proprie acquistate	(581)	(581)
Riserva per acquisto di azioni proprie	581	581
Altre riserve di capitale:	10.368	10.368
Riserve di rivalutazione:	9.927	9.927
- Legge n. 576/1975	1	1
- Legge n. 72/1983	3	3
- Legge n. 408/1990	2	2
- Legge n. 413/1991	39	39
- Legge n. 342/2000	9.839	9.839
- Legge n. 448/2001	43	43
Riserva adeguamento patrimonio netto Legge n. 292/1993	378	378
Riserva conferimenti Leggi n. 730/1983, 749/1985, 41/1986	63	63
Riserva fair value strumenti finanziari derivati cash flow hedge al netto dell'effetto fiscale	197	217
Riserva IFRS 10 e 11	492	612
Altre riserve di utili non disponibili:	(16)	(19)
Riserva art. 6, comma 2 D.Lgs. 38/2005	15	19
Riserva valutazione di piani a benefici definiti per i dipendenti al netto dell'effetto fiscale	(31)	(38)
Altre riserve di utili disponibili:	24.379	22.713
Riserva disponibile	23.237	21.571
Riserva da contributi in c/capitale art. 88 DPR n. 917/1986	412	412
Riserva art. 14 Legge n. 342/2000	74	74
Riserva plusvalenza da realizzo titoli azionari Legge n. 169/1983	19	19
Riserva da avanzo di fusione	636	636
Riserva art. 13 D.Lgs. n. 124/1993	1	1
Riserva piano di incentivazione di lungo termine azionario
Acconto sui dividendi	(1.441)	(1.441)
Utile dell'esercizio	3.586	4.521
	42.529	41.935

Capitale sociale

Al 31 dicembre 2017, il capitale sociale di Eni è costituito da n. 3.634.185.330 azioni ordinarie, prive di indicazione del valore nominale (stesso ammontare al 31 dicembre 2016) come deliberato dall'Assemblea straordinaria del 16 luglio 2012, di cui: (i) n. 157.552.137 azioni, pari al 4,34%, di proprietà del Ministero dell'Economia e delle Finanze; (ii) n. 936.179.478 azioni, pari al 25,76%, di proprietà della Cassa Depositi e Prestiti SpA; (iii) n. 33.045.197 azioni, pari allo 0,91%, di proprietà di Eni; (iv) n. 2.507.408.518 azioni, pari al 69%, di proprietà di altri azionisti. Secondo quanto dispone l'art. 172, comma 5, del DPR n. 917/1986, le riserve di rivalutazione iscritte a seguito delle incorporazioni avvenute in esercizi precedenti di Snam SpA, Somicem SpA ed Enifin SpA di complessivi €474 milioni e dalle stesse imputate in aumento del proprio capitale sociale devono considerarsi trasferite per effetto della fusione nel capitale sociale di Eni e concorreranno alla formazione del reddito imponibile ai soli fini IRES in caso di riduzione del capitale sociale per rimborso ai soci. Alla formazione dell'importo

di €474 milioni concorrono, perché precedentemente imputate ad aumento del capitale sociale, le seguenti riserve: (i) per Snam, le riserve di rivalutazione: a) Legge n. 576/1975 di €258 milioni, b) Legge n. 72/1983 di €70 milioni, c) Legge n. 413/1991 di €137 milioni, d) Legge n. 342/2000 di €8 milioni; (ii) per Somicem, la riserva di rivalutazione Legge n. 576/1975 di €0,05 milioni; (iii) per Enifin SpA, la riserva di rivalutazione Legge n. 576/1975 di €0,8 milioni.

Riserva legale

La riserva legale di €959 milioni include la differenza di conversione (€132 milioni) derivante dalla ridenominazione del capitale sociale in euro deliberata il 1° giugno 2001 dall'Assemblea che non viene considerata ai fini del raggiungimento del limite fissato dall'art. 2430 del Codice Civile ("il quinto del capitale sociale"). La riserva è disponibile per la sola copertura perdite. La riserva legale, anche al netto della differenza di conversione, ha raggiunto il quinto del capitale sociale richiesto dall'art. 2430 c.c.

Azioni proprie acquistate

Le azioni proprie acquistate, al netto degli utilizzi, ammontano a €581 milioni (€581 milioni al 31 dicembre 2016), e sono rappresentate da n. 33.045.197 azioni ordinarie. L'Assemblea del 13 aprile 2017 ha approvato il Piano di Incentivazione di Lungo Termine azionario 2017-2019, conferendo al Consiglio di Amministrazione ogni potere necessario per l'attuazione del Piano e autorizzando lo stesso a disporre fino a un massimo di 11 milioni di azioni proprie al servizio del Piano.

Riserva per acquisto azioni proprie

La riserva per acquisto azioni proprie di €581 milioni (€581 milioni al 31 dicembre 2016) riguarda la riserva costituita per l'acquisto di azioni proprie in esecuzione di deliberazioni dell'Assemblea degli azionisti mediante l'utilizzo di altre riserve disponibili per essere destinata all'acquisto di azioni proprie.

Altre riserve di capitale

Le altre riserve di capitale di €10.368 milioni riguardano:

- riserve di rivalutazione: €9.927 milioni. Accolgono l'imputazione, al netto della relativa imposta sostitutiva quando dovuta, dei saldi attivi risultanti dalle rivalutazioni monetarie consentite dalle diverse leggi che si sono succedute nel tempo. Parte delle riserve (€8.001 milioni) derivano dalle ricostituzioni delle corrispondenti riserve risultanti dai

bilanci delle società incorporate effettuate in conformità al disposto dell'art. 172, comma 5, del DPR n. 917/1986. Queste riserve sono in sospensione di imposta ai soli fini IRES;

- riserva adeguamento patrimonio netto Legge n. 292/1993: €378 milioni. Accoglie la riclassifica della riserva per acquisto azioni proprie a seguito della scadenza dell'autorizzazione dell'Assemblea degli azionisti per l'acquisto di azioni proprie (€378 milioni) avvenuta nel 2015. La riserva trae origine dall'adeguamento del patrimonio netto previsto dalla legge citata per gli Enti trasformati in società per azioni effettuato nel 1995. Nel 2012 la riserva era stata interamente utilizzata imputandola alla "Riserva per acquisto azioni proprie";
- riserva conferimenti Leggi n. 730/1983, 749/1985, 41/1986: €63 milioni. Accoglie i rimborsi effettuati dal Ministero dell'Economia e delle Finanze sulla base delle leggi citate che hanno autorizzato Eni a contrarre mutui con la Banca Europea degli Investimenti (Leggi n. 730/1983 e 41/1986) e a emettere il prestito obbligazionario Eni 1986/1995 (Legge n. 749/1985) con ammortamento a carico dello Stato.

Riserva fair value strumenti finanziari derivati cash flow hedge al netto dell'effetto fiscale

La riserva di €197 milioni riguarda la riserva per la valutazione al fair value degli strumenti finanziari derivati di copertura cash flow hedge stipulati da Gas & Power al netto del relativo effetto fiscale, come di seguito indicato:

(€ milioni)	Derivati di copertura cash flow hedge		
	Riserva lorda	Effetto fiscale	Riserva netta
Riserva al 31 dicembre 2016	285	(68)	217
Variatione dell'esercizio 2017	(27)	?	(20)
Riserva al 31 dicembre 2017	258	(61)	197

La riduzione di €20 milioni include il reversal a conto economico di proventi netti pari a €16 milioni, di cui oneri per €28 milioni rilevati negli acquisti, prestazioni e costi diversi e proventi per €44 milioni rilevati nei ricavi della gestione caratteristica.

Riserva IFRS 10 e 11

La riserva di €492 milioni si è costituita a seguito dell'adozione, con efficacia 1° gennaio 2014, delle disposizioni dei principi contabili internazionali IFRS 10 e IFRS 11 che hanno comportato il consolidamento proporzionale delle società controllate congiuntamente classificate come joint operation. La riserva pertanto deriva dal processo di consolidamento proporzionale e accoglie essenzialmente la differenza tra il valore delle partecipazioni classificate come joint operation, oggetto di eliminazione nel processo di consolidamento, e la frazione corrispondente dell'attivo e passivo della joint operation rilevata. La riserva si riduce di €120 milioni per effetto essenzialmente della cessione dell'in-

terest del 25% nell'Area 4 in fase di sviluppo nell'offshore del Mozambico relativamente alla joint operation Mozambique Rovuma Venture SpA (ex Eni East Africa SpA).

Altre riserve di utili non disponibili

Le altre riserve di utili non disponibili negative per €16 milioni riguardano:

- riserva art. 6 comma 2, D.Lgs. n. 38/2005: la riserva di €15 milioni si incrementa per €18 milioni a seguito della delibera dell'Assemblea ordinaria del 13 aprile 2017 in sede di attribuzione dell'utile 2016 e corrispondente alle plusvalenze iscritte nel conto economico, al netto del relativo onere fiscale e diverse da quelle riferibili agli strumenti finanziari di negoziazione e all'operatività in cambi e di copertura, che discendono dall'applicazione del criterio del valore equo (fair value) ai sensi dell'art. 6, comma 2, lettera a) del D.Lgs. n. 38/2005. La riserva si riduce di €22 milioni in misura corrispondente all'importo realizzato nel corso del 2017 come di seguito indicato:

(€ milioni)	Valutazione rimanenze		
	Riserva lorda	Effetto fiscale	Riserva netta
Riserva al 31 dicembre 2016	28	(9)	19
Attribuzione utile 2016	26	(8)	18
Variatione dell'esercizio 2017	(33)	11	(22)
Riserva al 31 dicembre 2017	21	(6)	15

- riserva valutazione di piani a benefici definiti per i dipendenti al netto dell'effetto fiscale: la riserva negativa di €31 milioni riguarda la rilevazione delle variazioni dei fondi per benefici ai dipendenti che per effetto delle disposizioni dello IAS 19 sono rilevate nel prospetto dell'utile complessivo. Le rivalutazioni, comprensive degli utili e delle perdite attuariali, rilevati nel prospetto dell'utile complessivo non sono oggetto di successiva imputazione a conto economico.

Altre riserve di utili disponibili

Le altre riserve di utili disponibili di €24.379 milioni riguardano:

- riserva disponibile: €23.237 milioni si incrementa di €1.666 milioni a seguito della delibera dell'Assemblea ordinaria del 13 aprile 2017 in sede di attribuzione dell'utile 2016 (€1.644 milioni) e della riclassifica della riserva art. 6, comma 2, del D.Lgs. n. 38/2005 costituita in sede assembleare per effetto del realizzo avvenuto nel corso del 2017 (€22 milioni);
- riserva da contributi in c/capitale art. 88 DPR n. 917/1986: €412 milioni. Accoglie: (i) ai sensi dell'art. 173, comma 9, del DPR n. 917/1986, la ricostituzione per la parte relativa al patrimonio netto scisso delle riserve risultanti dal bilancio 2003 dell'Italgas SpA in sospensione d'imposta in quanto costituite con contributi in conto capitale incassati fino all'esercizio 1988 (€43 milioni); (ii) ai sensi dell'art. 172, comma 5, del DPR n. 917/1986, la ricostituzione delle corrispondenti riserve risultanti dagli ultimi bilanci delle società incorporate relative ai contributi in conto capitale per la parte accantonata in sospensione di imposta ai soli fini IRES in conformità alle diverse formulazioni dell'art. 88 del DPR n. 917/86 che si sono succedute nel tempo;
- riserva art. 14 Legge n. 342/2000: €74 milioni. Accoglie il riallineamento dei valori fiscalmente riconosciuti ai maggiori valori civilistici delle immobilizzazioni materiali per le quali erano stati stanziati ammortamenti anticipati in sede di attribuzione dell'utile dell'esercizio 1999. La riserva è stata costituita riclassificando la "Riserva ammortamenti anticipati ex art. 67 DPR n. 917/1986" per la parte da considerarsi in sospensione di imposta ai fini IRES;
- riserva plusvalenze da realizzo titoli azionari Legge n. 169/1983: €19 milioni. Accoglie la ricostituzione, ai sensi dell'art. 172, comma 5, del DPR n. 917/1986, della corrispondente riserva dell'incorporata Agip relativa alle plusvalenze in sospensione d'imposta ai fini IRES realizzate nel 1986 a fronte di cessioni di partecipazioni;
- riserva da avanzo di fusione: €636 milioni. Accoglie l'avanzo di fusione derivante dall'incorporazione di Est Più SpA, con effetto dal 1° dicembre 2015 (€4 milioni), di Eni Hellas SpA, avvenuta il 1° novembre

2012 (€8 milioni), di Eni Gas & Power GmbH, con effetto dal 1° ottobre 2014 (€5 milioni) e ACAM Clienti SpA, con effetto dal 1° dicembre 2016 (€12 milioni). La riserva include inoltre l'effetto della riclassifica della riserva per acquisto azioni proprie a seguito della scadenza dell'autorizzazione dell'Assemblea degli azionisti per l'acquisto di azioni proprie (€607 milioni) avvenuta nel 2015. Nel luglio 2012 la riserva, che traeva origine dagli avanzi di fusione derivanti dalle incorporazioni di società, era stata interamente utilizzata imputandola alla "Riserva per acquisto azioni proprie". Alla riserva è attribuita la natura di riserva di utili;

- riserva art. 13 D.Lgs. n. 124/1993: €1 milione. Accoglie, ai sensi dell'art. 13 del D.Lgs. n. 124/1993, la quota dell'utile dell'esercizio attribuito dalle assemblee in misura pari al 3% dello stanziamento al trattamento di fine rapporto versato nel corso dell'esercizio ai fondi pensione Fopdire e Fondenergia ai quali partecipano, rispettivamente, i dirigenti e gli altri dipendenti del Gruppo. Quanto a €0,5, €0,2 e €0,06, €0,006 e €0,006, €0,007 e €0,006 milioni la riserva rappresenta la ricostituzione, ai sensi dell'art. 172, comma 5, del DPR n. 917/1986, delle corrispondenti riserve delle incorporate AgipPetroli, Snam, EniData, EniTecnologie, Enifin, AgipFuel e Praoil. La riserva è in sospensione d'imposta ai soli fini IRES;
- riserva piano di incentivazione di lungo termine azionario: €0,4 milioni; la riserva accoglie gli effetti del nuovo piano di lungo termine azionario 2017-2019 approvato dall'Assemblea degli azionisti del 13 aprile 2017 in contropartita del conto economico in relazione ai dipendenti Eni (€0,3 milioni) e in contropartita alla voce partecipazioni (€0,1 milioni) in relazione ai dipendenti a ruolo delle società controllate.

Accanto sui dividendi

Riguarda per €1.441 milioni l'acconto sul dividendo dell'esercizio 2017 di €0,4 per azione deliberato il 14 settembre 2017 dal Consiglio di Amministrazione ai sensi dell'art. 2433-bis, comma 5, del Codice Civile e messo in pagamento a partire dal 20 settembre 2017.

Il patrimonio netto comprende riserve soggette a tassazione in caso di distribuzione, sulle quali tuttavia non sono state stanziate imposte differite perché non se ne prevede la distribuzione. In tal caso sarebbero dovute imposte per circa €0,86 miliardi salvo l'utilizzo di perdite fiscali disponibili. Le riserve vincolate a fronte di rettifiche di valore ed accantonamenti dedotti ai soli fini fiscali ammontano a €0,5 miliardi. Le riserve che possono essere distribuite senza concorrere alla formazione del reddito imponibile ammontano a €24,96 miliardi.

Informativa degli effetti sul risultato e sul patrimonio netto di Eni SpA per applicazione IFRS 11

(€ milioni)	Risultato dell'esercizio		Patrimonio netto	
	2017	2016	31.12.2017	31.12.2016
Eni SpA	3.586	4.521	42.529	41.935
di cui eccedenza dei patrimoni netti, comprensivi dei risultati di esercizio, rispetto ai valori di carico delle partecipazioni in joint operation	(202)	(22)	289	590

35 | Garanzie, impegni e rischi

Le garanzie di €75.877 milioni (€81.613 milioni al 31 dicembre 2016) si analizzano come segue:

(€ milioni)	31.12.2017			31.12.2016		
	Fidejussioni	Altre garanzie personali	Totale	Fidejussioni	Altre garanzie personali	Totale
Imprese controllate	21.815	44.301	66.116	26.334	44.322	70.656
Imprese collegate e joint venture	6.122	1.275	7.397	6.122	2.128	8.250
Proprio		2.187	2.187		2.506	2.506
Altri		177	177		201	201
Totale	27.937	47.940	75.877	32.456	49.157	81.613

Le fidejussioni prestate nell'interesse di imprese controllate di €21.815 milioni riguardano:

- per €18.897 milioni le fidejussioni prestate a garanzia degli impegni contrattuali assunti dalle imprese controllate operanti nel settore Exploration & Production, riferite essenzialmente alla realizzazione di un livello minimo di investimenti per iniziative minerarie approvate. L'impegno effettivo al 31 dicembre 2017 ammonta a €8.345 milioni;
- per €2.815 milioni le fidejussioni rilasciate ad Eni Angola SpA a fronte di contratti di leasing (chartering, operation and maintenance) di navi FPSO da utilizzare nell'ambito dei progetti di sviluppo in Angola. L'impegno effettivo al 31 dicembre 2017 ammonta a €2.616 milioni;
- per €103 milioni le fidejussioni prestate a garanzia degli impegni contrattuali assunti essenzialmente dalla Versalis France SAS e dalla Syndial SpA. L'impegno effettivo al 31 dicembre 2017 è pari al valore nominale.

La riduzione di €4.519 milioni è essenzialmente dovuta all'effetto cambio delle fideiussioni in USD.

Le fidejussioni prestate nell'interesse di imprese collegate e joint venture di €6.122 milioni sono relative alla fidejussione prestata alla Treno Alta Velocità - TAV - SpA (ora RFI - Rete Ferroviaria Italiana SpA) con la quale Eni garantisce il puntuale e corretto adempimento del progetto e della esecuzione lavori della tratta ferroviaria Milano-Bologna da parte del CEPAV Uno (Consorzio Eni per l'Alta Velocità, 50,36% Gruppo Saipem). L'impegno effettivo al 31 dicembre 2017 ammonta a €3 milioni. I partecipanti al Consorzio hanno rilasciato ad Eni lettere di manleva nonché, escluse le società controllate da Eni, garanzia bancaria a prima richiesta in misura pari al 10% delle quote lavori rispettivamente assegnate.

Le altre garanzie personali prestate nell'interesse di imprese controllate di €44.301 milioni riguardano:

- per €20.000 milioni la garanzia rilasciata a favore dei possessori dei titoli emessi da Eni Finance International SA a fronte del programma di emissione di "Medium Term Notes". Al 31 dicembre 2017 l'impegno effettivo, corrispondente al valore nominale e agli interessi dei titoli emessi da Eni Finance International SA, ammonta a €1.916 milioni;
- per €4.000 milioni la garanzia rilasciata a favore dei possessori dei titoli emessi da Eni Finance International SA a fronte del programma di emissione di Euro Commercial Paper, fino a un massimo di €4.000 milioni. Al 31 dicembre 2017 l'impegno effettivo è di €1.038 milioni;
- per €2.501 milioni la garanzia rilasciata a favore dei possessori dei titoli emessi da Eni Finance USA Inc a fronte del programma di emissio-

ne di USA Commercial Paper. Al 31 dicembre 2017 l'impegno effettivo è di €1.401 milioni;

- per €1.667 milioni la garanzia rilasciata a favore dei possessori dei titoli emessi da Eni Finance International SA a fronte del programma di emissione di USA Commercial Paper. Al 31 dicembre 2017 l'impegno effettivo è pari a zero;
- per €9.493 milioni, le garanzie rilasciate a favore di terzi e di società controllate, a loro volta manlevate a favore di Eni, a fronte in particolare di partecipazioni a gare di appalto e rispetto di accordi contrattuali relativi al settore Refining & Marketing (€208 milioni), Altre attività e società finanziarie (€684 milioni), Gas & Power (€8.486 milioni) e Chimica (€115 milioni). L'impegno effettivo al 31 dicembre 2017 è pari al valore nominale;
- per €3.746 milioni le garanzie concesse a favore di banche in relazione alla concessione di prestiti e linee di credito a imprese controllate. L'impegno effettivo al 31 dicembre 2017 ammonta a €2.653 milioni;
- per €1.196 milioni le garanzie concesse a favore dell'Amministrazione finanziaria dello Stato essenzialmente per i rimborsi IVA;
- per €1.168 milioni la garanzia rilasciata a favore di Gulf LNG Energy e Gulf LNG Pipeline nell'interesse di Eni Usa Gas Marketing LLC (100% Eni) a copertura degli impegni contrattuali di pagamento delle fee di rigassificazione relative al GNL immesso al terminale di Pascagoula negli Stati Uniti da Eni Usa Gas Marketing LLC. La garanzia ha efficacia dalla data di sottoscrizione del contratto (10 dicembre 2007) al 2031 e riguarda il 100% del contratto. L'impegno effettivo al 31 dicembre 2017 è pari al valore nominale;
- per €326 milioni le garanzie rilasciate a favore di Cameron LNG nell'interesse di Eni USA Gas Marketing LLC (100% Eni) essenzialmente a fronte del contratto di rigassificazione sottoscritto in data 1° agosto 2005. L'impegno effettivo al 31 dicembre 2017 è pari a €324 milioni;
- per €137 milioni le garanzie rilasciate a imprese assicuratrici nell'interesse di Eni Insurance DAC a fronte dei contratti di riassicurazione a favore delle imprese del gruppo. L'impegno effettivo al 31 dicembre 2017 è pari al valore nominale;
- per €34 milioni le garanzie rilasciate a favore della Dogana di Lione nell'interesse di Eni France Sàrl (100% Eni International BV) e da questa manlevate a favore di Eni. L'impegno effettivo al 31 dicembre 2017 ammonta a €25 milioni;
- per €33 milioni la garanzia prestata a favore di Cameron Interstate Pipeline LLC nell'interesse di Eni USA Gas Marketing LLC (100% Eni) a fronte del contratto di trasporto per la commercializzazione del gas nelle aree di vendita del mercato americano. L'impegno effettivo al 31 dicembre 2017 è pari al valore nominale.

Le altre garanzie personali prestate nell'interesse di imprese collegate e joint venture di €1.275 milioni riguardano essenzialmente:

- per €1.162 milioni, le garanzie prestate a favore di terzi e di società controllate a fronte di partecipazioni a gare di appalto e rispetto di accordi contrattuali relativi essenzialmente al Gruppo Saipem. L'impegno effettivo al 31 dicembre 2017 è pari al valore nominale;
- per €56 milioni le garanzie concesse a favore di banche in relazione alla concessione di prestiti e linee di credito a imprese del Gruppo Saipem. L'impegno effettivo al 31 dicembre 2017 è pari al valore nominale;
- le controgaranzie di performance di €57 milioni, rilasciate a favore di Unión Fenosa SA nell'interesse di Unión Fenosa Gas SA (50% Eni) a fronte degli impegni contrattuali connessi all'attività operativa di quest'ultima. L'impegno effettivo al 31 dicembre 2017 ammonta a €50 milioni.

Le altre garanzie personali prestate nell'interesse proprio di €2.187 milioni riguardano:

- per €1.177 milioni le manleve a favore di banche a fronte delle fidejussioni da queste rilasciate a favore delle Amministrazioni statali e società private per partecipazioni a gare d'appalto, acconti ricevuti su contributi a fondo perduto, buona esecuzione lavori e contratti di fornitura e le lettere di patronage rilasciate a favore di banche a fronte di finanziamenti concessi. L'impegno effettivo al 31 dicembre 2017 è pari al valore nominale;

- per €1.010 milioni la garanzia bancaria rilasciata a GasTerra al fine di ottenere la rinuncia da parte di quest'ultima al provvedimento cautelare provvisorio di sequestro operato sulla partecipazione di Eni in Eni International BV richiesto e ottenuto dal giudice olandese nel mese di luglio 2016. L'impegno effettivo al 31 dicembre 2017 è pari al valore nominale.

Le altre garanzie personali prestate nell'interesse di altri di €177 milioni riguardano:

- per €169 milioni la garanzia rilasciata a favore di Gulf LNG Energy e Gulf LNG Pipeline e nell'interesse di Angola LNG Supply Service LLC (13,6% Eni) a copertura degli impegni contrattuali di pagamento delle fee di rigassificazione relative al GNL acquistato da Angola LNG Ltd e immesso al terminale di Pascagoula negli Stati Uniti. La garanzia ha efficacia dalla data di sottoscrizione del contratto (10 dicembre 2007) al 2031 e riguarda il 13,6% del contratto. L'impegno effettivo al 31 dicembre 2017 è pari al valore nominale;
- per €7 milioni la lettera di patronage rilasciata a favore della banca a fronte del finanziamento concesso alla società Sigemi Srl. L'impegno effettivo al 31 dicembre 2017 è pari al valore nominale;
- per €1 milione le garanzie rilasciate a favore di terzi a fronte essenzialmente di partecipazioni a gare di appalto relative al Gruppo Italgas. L'impegno effettivo al 31 dicembre 2017 è pari al nominale.

Impegni e rischi

(€ milioni)	31.12.2017	31.12.2016
Impegni	148	225
Rischi	436	243
	584	468

Gli impegni di €148 milioni riguardano essenzialmente l'impegno derivante dal protocollo di intenti stipulato nel 1998 con la Regione Basilicata connesso al programma di sviluppo petrolifero proposto da Eni nell'area della Val d'Agri che prevede diversi interventi congiunti, in gran parte già regolamentati da accordi attuativi; relativamente a quest'ultimo al 31 dicembre 2017 l'impegno massimo, anche per conto del partner Shell Italia E&P SpA, è quantificabile in €128 milioni (€69 milioni in quota Eni, di cui €63 milioni come anticipazione finanziaria sulle royalty dovute sulla futura produzione e €6 milioni come impegno economico). I rischi di €436 milioni riguardano essenzialmente i rischi di custodia di beni di terzi costituiti essenzialmente da greggio e prodotti petroliferi presso le raffinerie e i depositi della Società per i quali esiste una polizza assicurativa.

Altri impegni e rischi

Gli altri impegni e rischi includono:

- gli impegni derivanti dai contratti di approvvigionamento di gas naturale di lungo termine stipulati da Eni, che contengono clausole di take-or-pay, sono indicati nel paragrafo "Andamento operativo - Gas & Power - Quadro normativo" della Relazione sulla gestione al bilancio consolidato;
- gli impegni derivanti da contratti di lungo termine di trasporto di gas naturale dall'estero, con clausole di ship-or-pay, stipulati da Eni con

le società proprietarie, o titolari dei diritti di trasporto, dei gasdotti di importazione;

- con la firma dell'Atto Integrativo del 19 aprile 2011 Eni ha confermato a RFI - Rete Ferroviaria Italiana SpA l'impegno, precedentemente assunto in data 15 ottobre 1991 con la firma della Convenzione con Treno Alta Velocità - TAV SpA (ora RFI - Rete Ferroviaria Italiana SpA), a garantire il completamento e la buona esecuzione della linea ferroviaria AV Milano-Verona tratta Treviglio-Brescia. Il suddetto Atto Integrativo vede impegnato, quale General Contractor, il Consorzio Eni per l'Alta Velocità Due. A tutela della garanzia prestata, il Regolamento del Consorzio CEPAV Due obbliga i consorziati a rilasciare in favore di Eni adeguate manleve e garanzie;
- Parent Company Guarantees rilasciate nell'interesse di società del settore Exploration & Production il cui ammontare massimo garantito non è definibile a priori in quanto a copertura di tutti gli obblighi contrattuali derivanti dalla firma dei contratti petroliferi, di acquisizione e cessione di quote societarie e di acquisizione di servizi;
- le garanzie rilasciate a favore di Syndial SpA a fronte di contratti di cessione di complessi immobiliari per mantenerla indenne da eventuali oneri sopravvenuti;
- le Parent Company Guarantees rilasciate nell'interesse di Eni Insurance DAC a favore di Oil Insurance Limited-Bermuda;
- l'impegno a smantellare un impianto dimostrativo a Porto Torres delle tecnologie di "benefication" del carbone a basso impatto ambientale, la cui costruzione è stata realizzata da Eni attraverso società con-

trollate e finanziate dall'Agenzia per la Promozione dello Sviluppo del Mezzogiorno. L'impianto al collaudo sperimentale definitivo è risultato non suscettibile di utilizzazione produttiva. Gli oneri di smantellamento, dedotti i ricavi della vendita delle componenti dell'impianto, sono a carico di Eni;

- gli impegni con le Autorità locali svizzere assunti in occasione della realizzazione dell'oleodotto Genova-Ingolstadt a garanzia degli obblighi delle società controllate, in relazione alla realizzazione e all'esercizio del tratto svizzero (Oleodotto del Reno SA - 100% Syndial SpA). Al 31 dicembre 2017 il tratto rimasto e per il quale vige l'impegno di Eni è limitato alla tratta da Thusis al passo Spluga, tratto per il quale sono state avviate, in accordo con le Autorità svizzere competenti, le attività di progettazione per la dismissione della condotta valutando al contempo eventuali possibilità di riutilizzo dell'asset;
- le residue manleve rilasciate in proporzione alla partecipazione Eni in Unión Fenosa Gas SA a favore di Unión Fenosa SA a fronte degli impegni assunti dalle società del Gruppo Unión Fenosa Gas SA per l'adempimento dei contratti in essere all'atto di acquisto del 50% del capitale sociale di Unión Fenosa Gas SA avvenuto in data 24 luglio 2003.

Gli impegni e le manleve per qualunque fatto, anche di natura economica e/o ambientale, che dovesse insorgere dopo i conferimenti/cessioni di rami d'azienda, derivante e/o comunque riconducibile ad attività svolte anteriormente alla data di decorrenza degli stessi. Tra gli altri:

- ramo d'azienda "Attività E&P - Pianura Padana" da Eni a Società Padana Energia SpA; decorrenza 31 dicembre 2009.

Gestione dei rischi d'impresa

Premessa

Nell'ambito dei rischi d'impresa, i principali rischi identificati, monitorati e gestiti da Eni sono i seguenti: (i) il rischio mercato derivante dall'esposizione alle fluttuazioni dei prezzi delle commodity energetiche, dei tassi di interesse e dei tassi di cambio tra l'euro e le altre valute nelle quali opera l'impresa; (ii) il rischio di credito derivante dalla possibilità di default di una controparte; (iii) il rischio liquidità derivante dalla mancanza di risorse finanziarie per far fronte agli impegni finanziari a breve termine. La gestione dei rischi finanziari si basa su linee guida emanate centralmente con l'obiettivo di uniformare e coordinare le politiche Eni in materia di rischi finanziari ("Linee di indirizzo in materia di gestione e controllo dei rischi finanziari"). La parte fondamentale di tale "policy" è la gestione integrata e accentrata del rischio di prezzo commodity e l'adozione di strategie di Asset Backed Hedging per ottimizzare l'esposizione di Eni a tali rischi. Con riferimento agli altri rischi che caratterizzano la gestione si rinvia alla nota – "Garanzie, impegni e rischi - Gestione dei rischi d'impresa" delle note al bilancio consolidato.

RISCHIO DI MERCATO

Il rischio di mercato consiste nella possibilità che variazioni dei tassi di cambio, dei tassi di interesse o dei prezzi delle commodity possano influire negativamente sul valore delle attività, delle passività o dei flussi di cassa attesi. La gestione del rischio di mercato è disciplinata dalle sopra indicate "Linee di indirizzo" e da procedure che fanno riferimento a un modello centralizzato di gestione delle attività finanziarie, basato sulle Strutture di Finanza Operativa (Finanza Eni Corporate, Eni Finance International SA, Eni Finance USA Inc e Banque Eni SA, quest'ultima nei limiti imposti dalla normativa bancaria in tema di "Concentration Risk")

nonché su Eni Trading & Shipping per quanto attiene alle attività in derivati su commodity. In particolare Finanza Eni Corporate ed Eni Finance International SA garantiscono, rispettivamente per le società italiane ed estere Eni, la copertura dei fabbisogni e l'assorbimento dei surplus finanziari; su Finanza Eni Corporate sono accentrate tutte le operazioni in cambi e in derivati finanziari di Eni. Il rischio di prezzo delle commodity associato alle esposizioni commerciali è trasferito dalle singole unità di business (Linee di Business di Eni SpA/Consociate) alla linea di business Gas & LNG Marketing and Power che gestisce la componente di rischio mercato in un'ottica di portafoglio, mentre Eni Trading & Shipping SpA assicura la negoziazione sui mercati dei relativi derivati di copertura sulle commodity attraverso l'attività di execution. Eni SpA ed Eni Trading & Shipping SpA (anche per tramite della propria consociata Eni Trading & Shipping Inc) svolgono la negoziazione di derivati finanziari sia su tutte le trading venue esterne, quali mercati regolamentati europei e non europei, Multilateral Trading Facility (MTF), Organised Trading Facility (OTF) e piattaforme di intermediazione in genere (ad es. SEF), sia su base bilaterale Over the Counter, con le controparti esterne. Le altre entità legali di Eni che hanno necessità di derivati finanziari, attivano tali operazioni per il tramite di Eni Trading & Shipping ed Eni SpA sulla base delle asset class di competenza.

I contratti derivati sono stipulati con l'obiettivo di minimizzare l'esposizione ai rischi di tasso di cambio transattivo e di tasso di interesse e di gestire il rischio di prezzo delle commodity e il connesso rischio di cambio economico in un'ottica di ottimizzazione. Eni monitora che ogni attività in derivati classificata come risk reducing (ossia riconducibile ad operazioni di Back to Back, Flow Hedging, Asset Backed Hedging o Portfolio Management) sia direttamente o indirettamente collegata agli asset industriali coperti ed effettivamente ottimizzi il profilo di rischio a cui Eni è esposta o potrebbe essere esposta. Nel caso in cui dal monitoraggio risulti che alcuni derivati non sono risk reducing, questi vengono riclassificati nel trading proprietario.

L'attività di trading proprietario è segregata ex ante dalle altre attività in appositi portafogli di Eni Trading & Shipping e la relativa esposizione è soggetta a specifici controlli, sia in termini di VaR e Stop Loss, sia in termini di nozionale lordo. Il nozionale lordo delle attività di trading proprietario, a livello di Eni, è confrontato con i limiti imposti dalle normative internazionali rilevanti. Lo schema di riferimento definito attraverso le "Linee di indirizzo" prevede che la misurazione e il controllo dei rischi di mercato si basino sulla determinazione di un set di limiti massimi di rischio accettabile espressi in termini di Stop Loss, ovvero della massima perdita realizzabile per un determinato portafoglio in un determinato orizzonte temporale, e in termini di Value at Risk (VaR), metodo che fornisce una rappresentazione dei rischi nella prospettiva del valore economico, indicando la perdita potenziale del portafoglio esposto al rischio, dato un determinato livello di confidenza, ipotizzando variazioni avverse nelle variabili di mercato, tenuto conto della correlazione esistente tra le posizioni detenute in portafoglio. Con riferimento ai rischi di tasso di interesse e di tasso di cambio, i limiti (espressi in termini di VaR) sono definiti in capo alle Strutture di Finanza Operativa che, dato il modello organizzativo accentrato, centralizzano le posizioni a rischio di Eni a livello consolidato, massimizzando ove possibile i benefici dell'hedging naturale. Le metodologie di calcolo e le tecniche di misurazione utilizzate sono conformi alle raccomandazioni del Comitato di Basilea per la Vigilanza Bancaria e i limiti di rischio sono definiti in base a un approccio prudenziale nella gestione degli stessi nell'ambito di un gruppo industriale. Alle società operative è indicato di adottare politiche finalizzate alla minimizzazione del rischio, favorendone il trasferimen-

to alle Strutture di Finanza Operativa. Per quanto riguarda il rischio di prezzo delle commodity, le “Linee di indirizzo” definiscono le regole per una gestione di questo rischio finalizzata all’ottimizzazione dell’attività “core” e al perseguimento degli obiettivi di stabilità relativi ai margini commerciali/industriali. In questo caso sono definiti limiti massimi di rischio espressi in termini di VaR, di Soglie di revisione strategia, e di Stop Loss con riferimento all’esposizione di natura commerciale e di trading proprietario. La delega a gestire il rischio di prezzo delle commodity prevede un meccanismo di allocazione e sub-allocazione dei limiti di rischio alle singole unità di business esposte. Eni Trading & Shipping, oltre a gestire il rischio riveniente dalla propria attività (di natura commerciale e di trading), concentra le richieste di copertura in strumenti derivati della Direzione Gas & LNG Marketing and Power Eni, garantendo i servizi di execution nell’ambito dei mercati di riferimento. Nell’ambito degli obiettivi di struttura finanziaria contenuti nel Piano Finanziario approvato dal CdA, Eni ha definito la costituzione e il mantenimento di una riserva di liquidità all’interno della quale si individua l’ammontare di liquidità strategica, per consentire di far fronte a eventuali fabbisogni straordinari, gestita dalla funzione finanza di Eni SpA con l’obiettivo di ottimizzazione del rendimento pur garantendo la massima tutela del capitale e la sua immediata liquidabilità nell’ambito dei limiti assegnati. L’attività di gestione della liquidità strategica comporta per Eni l’assunzione di rischio mercato riconducibile all’attività di asset management realizzata tramite operazioni in conto proprio in ottica di ottimizzazione finanziaria del rendimento, pur nel rispetto di specifici limiti di rischio autorizzati, e con gli obiettivi di tutela del capitale e disponibilità immediata della liquidità. Le quattro tipologie di rischio di mercato, le cui politiche di gestione e di controllo sono state sopra sintetizzate, presentano le caratteristiche di seguito specificate.

RISCHIO DI MERCATO - TASSO DI CAMBIO

L’esposizione al rischio di variazioni dei tassi di cambio deriva dall’operatività dell’impresa in valute diverse dall’euro (principalmente il dollaro USA) e determina i seguenti impatti: sul risultato economico per effetto della differente significatività di costi e ricavi denominati in valuta rispetto al momento in cui sono state definite le condizioni di prezzo (rischio economico) e per effetto della conversione di crediti/debiti commerciali o finanziari denominati in valuta (rischio transattivo); sul bilancio il risultato economico e patrimonio netto per effetto della conversione di attività e passività di aziende che redigono il bilancio con moneta funzionale diversa dall’euro. In generale, un apprezzamento del dollaro USA rispetto all’euro ha un effetto positivo sull’utile operativo di Eni e viceversa. L’obiettivo di risk management Eni è la minimizzazione del rischio di tasso di cambio transattivo e l’ottimizzazione del rischio di cambio economico connesso al rischio prezzo commodity; il rischio derivante dalla maturazione del reddito d’esercizio in divisa oppure dalla conversione delle attività e passività di aziende che redigono il bilancio con moneta funzionale diversa dall’euro non è di norma oggetto di copertura, salvo diversa valutazione specifica. Eni centralizza la gestione del rischio di tasso di cambio, compensando le esposizioni di segno opposto derivanti dalle diverse attività di business coinvolte e coprendo con il mercato l’esposizione residua, massimizzando i benefici derivanti dal netting. Al fine di gestire l’esposizione residua, le “Linee di indirizzo” ammettono l’utilizzo di differenti tipologie di strumenti derivati (in particolare swap e forward, nonché opzioni su valute). Per quanto attiene la valorizzazione a fair value degli strumenti derivati su tassi di cambio, essa viene calcolata sulla base di algoritmi di valutazione standard di mercato e su quotazioni/contribuzioni di mercato fornite da primari in-

fo-provider pubblici. Il VaR derivante dall’accentramento sulle Strutture di Finanza Operativa di posizioni a rischio tasso di cambio di Eni viene calcolato con frequenza giornaliera secondo l’approccio parametrico (varianza/covarianza), adottando un livello di confidenza pari al 99% e un holding period di 20 giorni.

RISCHIO DI MERCATO - TASSO D’INTERESSE

Le oscillazioni dei tassi di interesse influiscono sul valore di mercato delle attività e passività finanziarie dell’impresa e sul livello degli oneri finanziari netti. L’obiettivo di risk management Eni è la minimizzazione del rischio di tasso di interesse nel perseguimento degli obiettivi di struttura finanziaria definiti e approvati nel “Piano Finanziario”. Le Strutture di Finanza Operativa, in funzione del modello di finanza accentrata, raccolgono i fabbisogni finanziari Eni e gestiscono le posizioni rivenienti, ivi incluse le operazioni di carattere strutturale, in coerenza con gli obiettivi del “Piano Finanziario” e garantendo il mantenimento del profilo di rischio entro i limiti definiti. Eni utilizza contratti derivati su tasso di interesse, in particolare Interest Rate Swap, per gestire il bilanciamento tra indebitamento a tasso fisso e indebitamento a tasso variabile. Per quanto attiene alla valorizzazione al fair value degli strumenti derivati su tassi di interesse, essa viene calcolata sulla base di algoritmi di valutazione standard di mercato e su quotazioni/contribuzioni di mercato fornite da primari info-provider pubblici. Il VaR derivante da posizioni a rischio tasso di interesse viene calcolato con frequenza giornaliera secondo l’approccio parametrico (varianza/covarianza), adottando un livello di confidenza pari al 99% e un holding period di 20 giorni.

RISCHIO DI MERCATO - COMMODITY

Il rischio di prezzo delle commodity è identificato come la possibilità che fluttuazioni del prezzo delle materie prime e dei prodotti di base producano significative variazioni dei margini operativi di Eni, determinando un impatto sul risultato economico, tale da compromettere gli obiettivi definiti nel piano quadriennale e nel budget. Il rischio di prezzo delle commodity è riconducibile alle seguenti categorie di esposizione: a) esposizione strategica: esposizioni identificate direttamente dal CdA in quanto frutto di scelte strategiche di investimento o al di fuori dell’orizzonte di pianificazione del rischio. Includono ad esempio le esposizioni associate al programma di produzione delle riserve certe e probabili, i contratti a lungo termine di approvvigionamento gas per la parte non bilanciata da contratti di vendita (già stipulati o previsti), la porzione del margine di raffinazione che il CdA identifica come esposizione di natura strategica (i volumi rimanenti possono essere allocati alla gestione attiva del margine stesso o alle attività di asset backed hedging) e le scorte obbligatorie minime; b) esposizione commerciale: tale tipologia di esposizioni include le componenti contrattualizzate collegate alle attività commerciali/industriali e, qualora connesse ad impegni di take-or-pay, le componenti non contrattualizzate afferenti l’orizzonte temporale del piano quadriennale e del budget e le relative eventuali operazioni di gestione del rischio. Le esposizioni commerciali sono connotate dalla presenza di attività di gestione sistematica del rischio svolte sulla base di logiche rischio/rendimento tramite l’implementazione di una o più strategie e sono soggette a limiti di rischio specifici (VaR, Soglie di revisione strategia e Stop Loss). All’interno delle esposizioni commerciali si individuano in particolare le esposizioni oggetto di asset backed hedging, derivanti dalla flessibilità/opzionalità degli asset; c) esposizione di trading proprietario: operazioni attuate in conto proprio in ottica opportunistica nel breve termine e normalmente non finalizzate alla delivery, sia nell’ambito dei mercati fisici, sia dei mercati finanziari, con l’obiettivo di ottenere un profitto al verificarsi di un’aspettativa favorevole di mercato, nel rispetto di specifici limiti di rischio

autorizzati (VaR, Stop Loss). Rientrano nelle esposizioni di trading proprietario le attività di origination qualora queste non siano collegabili ad asset fisici o contrattuali. Il rischio strategico non è oggetto di sistematica attività di gestione/copertura che è eventualmente effettuata solo in particolari condizioni aziendali o di mercato. Lo svolgimento di attività di hedging del rischio strategico, dato il carattere di straordinarietà, è demandato al top management. Tale fattispecie è oggetto di misurazione e monitoraggio ma non è soggetta a specifici limiti di rischio. Previa autorizzazione da parte del CdA, le esposizioni collegate al rischio strategico possono essere impiegate in combinazione ad altre esposizioni di natura commerciale al fine di sfruttare opportunità di naturale compensazione tra i rischi (Natural Hedge) e ridurre conseguentemente il ricorso agli strumenti derivati (attivando pertanto logiche di mercato interno). Per quanto riguarda le esposizioni di natura commerciale, l'obiettivo di risk management Eni è l'ottimizzazione delle attività "core" nel perseguimento degli obiettivi di stabilità dei risultati economici. Le singole Business Unit trasferiscono all'unità di Portfolio Management (Direzione Gas & LNG Marketing and Power) il rischio prezzo delle commodity e il connesso rischio cambio economico associato alla propria esposizione; l'unità di Portfolio Management assicura la gestione delle posizioni rivendendo ottimizzando le opportunità di netting e gestendo lo sbilancio sul mercato, per mezzo dell'unità di Trading (Eni Trading & Shipping), per la gestione del rischio commodity, e delle competenti funzioni di finanza operativa, per la gestione del collegato rischio cambio. Per la gestione del rischio prezzo delle commodity derivante dall'esposizione commerciale, Eni utilizza strumenti derivati negoziati nei mercati organizzati MTF, OTF e strumenti derivati negoziati sui circuiti Over The Counter (in particolare contratti swap, forward, Contracts for Differences e opzioni su commodity) con sottostante greggio, gas, prodotti petroliferi, energia elettrica e certificati di emissione. Per quanto attiene alla valorizzazione al fair value degli strumenti derivati su commodity, essa viene calcolata sulla base di algoritmi di valutazione standard di mercato e su quotazioni/contribuzioni di mercato fornite da primari info-provider pubblici o da operatori specifici del settore. Il VaR derivante dalle posizioni delle business unit esposte a rischio commodity viene calcolato con frequenza giornaliera secondo l'approccio della simulazione storica ponderata, adottando un livello di confidenza pari al 95% e un holding period di un giorno.

RISCHIO DI MERCATO - LIQUIDITÀ STRATEGICA

Il rischio di mercato riveniente dall'attività di gestione della porzione di riserva di liquidità denominata "liquidità strategica" è identificato come la possibilità che fluttuazioni del prezzo degli strumenti investiti (obbligazioni, strumenti di money market e fondi comuni di investimento) influiscano sul valore degli stessi quando sono valutati in bilancio al fair value. Al fine di regolare l'attività di investimento della liquidità strategica, Eni ha definito una specifica politica di investimento con obiettivi e vincoli, definiti in termini di attività finanziarie investibili e limiti operativi, e principi di governance che regolano la gestione e i sistemi di controllo. La costituzione e il mantenimento della riserva di liquidità strategica si propone principalmente di rispondere ai seguenti obiettivi: a) garantire la flessibilità finanziaria. La liquidità deve consentire a Eni di poter far fronte a eventuali fabbisogni straordinari (es. difficoltà di accesso al credito, shock esogeni, quadro macroeconomico e operazioni straordinarie); b) assicurare l'integrale copertura del debito a breve termine e la copertura del debito a medio lungo termine scadente in un orizzonte temporale di 24 mesi, anche nel caso di restrizioni all'accesso al credito. L'attività di gestione della liquidità strategica è sottoposta a una struttura di limiti in termini di VaR (calcolato con la metodologia parametrica con holding period 1 giorno e intervallo di confidenza pari al 99° percentile), Stop Loss e altri limiti operativi in termini di concentrazione, duration, classe di rating, liquidità e strumenti investibili. In nessun caso è permesso il ricorso alla leva finanziaria o la vendita allo scoperto. L'operatività della gestione obbligazionaria ha avuto inizio nel secondo semestre 2013 e nel corso dell'esercizio 2015 il portafoglio investito ha mantenuto un rating medio pari a A/A-, sostanzialmente in linea con quello di Eni, per poi attestarsi sul livello A-/BBB+ nel corso del semestre 2016, in concomitanza con la discesa del rating della Società. La seguente tabella riporta i valori registrati nel 2017 in termini di VaR (raffrontati con quelli dell'esercizio 2016) per quanto attiene ai rischi tasso di interesse e di cambio, nella prima parte, nonché al rischio di prezzo delle commodity (aggregato per tipologia di esposizione). Per quanto riguarda l'attività di gestione della liquidità strategica, la sensitivity a variazioni dei tassi di interesse viene espressa riportando i valori di "Dollar Value per Basis Point" (DVBP).

(Value at Risk - approccio parametrico varianze/covarianze; holding period: 20 giorni; intervallo di confidenza: 99%)

(€ milioni)	2017				2016			
	Massimo	Minimo	Media	Fine esercizio	Massimo	Minimo	Media	Fine esercizio
Tasso di interesse ^(a)	3,16	1,04	1,71	1,72	4,26	1,77	2,64	2,47
Tasso di cambio	0,30	0,01	0,11	0,16	0,16	0,01	0,06	0,06

(a) I valori relativi al VaR di Tasso di interesse e di cambio si riferiscono alla sola Finanza operativa Eni Corporate.

(Value at Risk - approccio simulazione storica; holding period: 1 giorno; intervallo di confidenza: 95%)

(€ milioni)	2017				2016			
	Massimo	Minimo	Media	Fine esercizio	Massimo	Minimo	Media	Fine esercizio
Portfolio Management Esposizioni Commerciali ^(b)	13,26		5,90		15,99	1,02	6,25	1,08

(b) Il perimetro consiste nell'unità di business Gas & LNG Marketing and Power (esposizioni originanti dalle aree Refining & Marketing e Gas & Power). A partire dal 2014, a seguito dell'approvazione del CdA Eni in data 12 dicembre 2013, il VaR è calcolato sulla cosiddetta vista Statutory, con orizzonte temporale coincidente con l'anno di bilancio, includendo tutti i volumi con consegna nell'anno e tutti i derivati finanziari di copertura di competenza. Di conseguenza l'andamento del VaR di GLP nel corso dell'anno risulta decrescente per il graduale consuntivarsi delle posizioni all'interno dell'orizzonte annuo fissato.

(Sensitivity - Dollar Value of 1 basis point - DVBP)

(€ milioni)	2017				2016			
	Massimo	Minimo	Media	Fine esercizio	Massimo	Minimo	Media	Fine esercizio
Liquidità strategica ^(a)	0,41	0,27	0,35	0,27	0,42	0,23	0,35	0,35

(a) L'operatività della gestione del portafoglio di liquidità strategica è iniziata nel luglio 2013.

(€ milioni)	2017				2016			
	Massimo	Minimo	Media	Fine esercizio	Massimo	Minimo	Media	Fine esercizio
Liquidità strategica ^(b)	0,04	0,02	0,03	0,03				

(b) L'operatività della gestione del portafoglio di liquidità strategica è iniziata nell'agosto 2017.

RISCHIO DI CREDITO

Il rischio credito rappresenta l'esposizione dell'impresa a potenziali perdite derivanti dal mancato adempimento delle obbligazioni assunte dalla controparte. Eni approccia con policy differenziate i rischi riferiti a controparti per transazioni commerciali rispetto a quelli riferiti a controparti per transazioni finanziarie, in funzione anche, per quanto attiene a questi ultimi, del modello di finanza accentrato adottato. Relativamente al rischio di controparte in contratti di natura commerciale, la gestione del credito è affidata alla responsabilità delle unità di business e alle funzioni specialistiche corporate di finanza e amministrazione dedicate, sulla base di procedure formalizzate di valutazione e di affidamento dei partner commerciali, ivi comprese le attività di recupero crediti e dell'eventuale gestione del contenzioso. A livello corporate vengono definiti gli indirizzi e le metodologie per la quantificazione e il controllo della rischiosità del cliente. Per quanto attiene al rischio di controparte finanziaria derivante dall'impiego della liquidità corrente e strategica, dalle posizioni in contratti derivati e da transazioni con sottostante fisico con controparti finanziarie, le sopra indicate "Linee di indirizzo" individuano come obiettivo di risk management l'ottimizzazione del profilo di rischio nel perseguimento degli obiettivi operativi. I limiti massimi di rischio sono espressi in termini di massimo affidamento per classi di controparti, definite a livello di Consiglio di Amministrazione e basate sul rating fornito dalle principali agenzie. Il rischio è gestito dalla funzione di finanza operativa e da Eni Trading & Shipping per l'attività in derivati su commodity nonché dalle società e aree di business limitatamente alle operazioni su fisico con controparti finanziarie, in coerenza con il modello di finanza accentrata. Nell'ambito dei massimali definiti per classe di rating, sono individuati per ciascuna struttura operativa gli elenchi nominativi delle controparti abilitate, assegnando a ciascuna un limite massimo di affidamento, che viene monitorato e controllato giornalmente.

RISCHIO DI LIQUIDITÀ

Il rischio liquidità è il rischio che l'impresa non sia in grado di rispettare gli impegni di pagamento a causa della difficoltà di reperire fondi (funding liquidity risk) o di liquidare attività sul mercato (asset liquidity risk). La conseguenza del verificarsi di detto evento è un impatto negativo sul risultato economico nel caso in cui l'impresa sia costretta a sostenere costi aggiuntivi per fronteggiare i propri impegni o, come estrema conseguenza, una situazione di insolvibilità che pone a rischio la continuità aziendale.

L'obiettivo di risk management Eni è quello di porre in essere, nell'ambito del "Piano Finanziario", una struttura finanziaria che, in coerenza con gli obiettivi di business e con i limiti definiti dal Consiglio di Amministrazione (in termini di: (i) rapporto massimo tra indebitamento finanziario netto e mezzi propri (leverage); (ii) incidenza minima dell'indebitamento a me-

dio-lungo termine sull'indebitamento totale; (iii) quota minima dell'indebitamento a tasso fisso sull'indebitamento a medio-lungo termine; e (iv) livello minimo della Riserva di liquidità), garantisca a Eni un ammontare adeguato di risorse prontamente disponibili. A tal fine Eni mantiene un significativo ammontare di Riserva di liquidità (attivi finanziari e linee di credito committed), finalizzata a: (i) assicurare l'integrale copertura del debito a breve termine e la copertura del debito a medio-lungo termine scadente in un orizzonte temporale di 24 mesi, anche nel caso di restrizioni all'accesso al credito; (ii) fronteggiare fattori di rischio che potrebbero alterare significativamente i cash flow previsti nel "Piano Finanziario" (es. modifiche di scenario e/o dei volumi di produzione, rinvii nell'esecuzione di dismissioni); (iii) assicurare la disponibilità di un adeguato livello di elasticità operativa per i programmi di sviluppo Eni; (iv) favorire il mantenimento/miglioramento del merito creditizio (rating). Lo stock di attivi finanziari è impiegato in strumenti finanziari a breve termine e alta liquidabilità, privilegiando un profilo di rischio molto contenuto.

Allo stato attuale, la Società ritiene, attraverso la disponibilità di attivi finanziari e di linee di credito nonché l'accesso, tramite il sistema creditizio e i mercati dei capitali, a un'ampia gamma di tipologie di finanziamento a costi competitivi, di disporre di fonti di finanziamento adeguate a soddisfare le prevedibili necessità finanziarie. Eni ha in essere un programma di Euro Medium Term Notes, grazie al quale il Gruppo può reperire sul mercato dei capitali fino a €20 miliardi; al 31 dicembre 2017 il programma risulta utilizzato per €16,8 miliardi (di cui Eni SpA €15,4 miliardi). Standard & Poor's assegna ad Eni il rating BBB+ con outlook Positive per il debito a lungo termine e A-2 per il breve; Moody's assegna ad Eni il rating Baa1 con outlook Stable per il debito a lungo e P-2 per il debito a breve. Il rating Eni è legato, oltre a variabili prettamente endogene e di mercato, al rating sovrano dell'Italia. A tale proposito, sulla base delle metodologie utilizzate da Standard & Poor's e Moody's, un downgrade del rating sovrano italiano potrebbe potenzialmente ripercuotersi sul rating delle società emittenti italiane, tra cui Eni.

Nel 2017 sono stati emessi bond per €1,8 miliardi (di cui Eni SpA €1,4 miliardi) nell'ambito del programma EMTN. Al 31 dicembre 2017, Eni SpA dispone di linee di credito non utilizzate a breve termine di €11.454 milioni, di cui €40 milioni committed. Le linee di credito non utilizzate a lungo termine committed sono pari a €5.800 milioni, di cui €750 milioni scadenti entro 12 mesi; i relativi contratti prevedono interessi e commissioni di mancato utilizzo, negoziati sulla base delle normali condizioni di mercato.

PAGAMENTI FUTURI A FRONTE DI PASSIVITÀ FINANZIARIE, DEBITI COMMERCIALI E ALTRI DEBITI

Nella tavola che segue sono rappresentati gli ammontari di pagamenti contrattualmente dovuti relativi ai debiti finanziari compresi i pagamenti per interessi.

(€ milioni)	Anni di scadenza						
	2018	2019	2020	2021	2022	Oltre	Totale
31.12.2017							
Passività finanziarie a lungo termine	1.987	3.713	2.815	1.396	1.243	9.639	20.793
Passività finanziarie a breve termine	4.146						4.146
Passività per strumenti finanziari derivati	505	81	14	10	17	39	666
	6.638	3.794	2.829	1.406	1.260	9.678	25.605
Interessi su debiti finanziari	485	446	349	247	223	1.062	2.812
Garanzie finanziarie	98						98
	Anni di scadenza						
	2017	2018	2019	2020	2021	Oltre	Totale
31.12.2016							
Passività finanziarie a lungo termine	2.902	1.947	3.653	3.264	1.260	9.522	22.548
Passività finanziarie a breve termine	4.159						4.159
Passività per strumenti finanziari derivati	843	105	84	1	63	21	1.117
	7.904	2.052	3.737	3.265	1.323	9.543	27.824
Interessi su debiti finanziari	601	479	433	336	232	1.236	3.317
Garanzie finanziarie	124						124

Nella tavola che segue è rappresentato il timing degli esborsi a fronte dei debiti commerciali e altri debiti:

(€ milioni)	Anni di scadenza			
	2018	2019-2022	Oltre	Totale
31.12.2017				
Debiti commerciali	5.254			5.254
Altri debiti e anticipi	971	29	26	1.026
	6.225	29	26	6.280
	Anni di scadenza			
	2017	2018-2021	Oltre	Totale
31.12.2016				
Debiti commerciali	5.333			5.333
Altri debiti e anticipi	876	250	23	1.149
	6.209	250	23	6.482

PAGAMENTI FUTURI A FRONTE DI OBBLIGAZIONI CONTRATTUALI

In aggiunta ai debiti finanziari e commerciali rappresentati nello stato patrimoniale, Eni ha in essere un insieme di obbligazioni contrattuali il cui adempimento comporterà l'effettuazione di pagamenti negli esercizi futuri. Le principali obbligazioni contrattuali sono relative ai contratti take-or-pay di Gas & Power in base ai quali Eni ha l'obbligo di ritirare volumi minimi di gas o di pagare un ammontare equivalente di denaro con la possibilità di ritirare i volumi sottostanti negli esercizi successivi.

Gli ammontari dovuti sono stati calcolati sulla base delle assunzioni di prezzo di acquisto del gas e dei servizi formulate nel piano industriale quadriennale approvato dalla Direzione Aziendale e per gli esercizi successivi sulla base delle assunzioni di lungo termine del management. Nella tabella che segue sono rappresentati i pagamenti non attualizzati dovuti da Eni negli esercizi futuri a fronte delle principali obbligazioni contrattuali in essere.

(€ milioni)	Anni di scadenza						
	Totale	2018	2019	2020	2021	2022	Oltre
Contratti di leasing operativo non annullabili^(a)	930	227	147	120	92	58	286
Costi di abbandono e ripristino siti^(b)	3.614	30	54	47	8	38	3.437
Costi relativi a fondi ambientali	679	143	146	112	79	50	149
Impegni di acquisto	96.142	9.450	8.786	7.435	7.443	7.315	55.713
- Gas ^(c)	-	-	-	-	-	-	-
Take-or-pay	91.833	8.191	8.054	6.947	7.001	6.979	54.661
Ship-or-pay	4.309	1.259	732	488	442	336	1.052
Altri impegni, di cui:	-	-	-	-	-	-	-
Memorandum di intenti Val d'Agri	128	11	3	2	2	2	108
Altri	20	-	-	-	-	-	20
Totale	101.513	9.861	9.136	7.716	7.624	7.463	59.713

(a) I contratti di leasing operativo riguardano principalmente immobili per ufficio.

(b) Il fondo abbandono e ripristino siti accoglie principalmente i costi che si presume di sostenere al termine dell'attività di produzione di idrocarburi per la chiusura mineraria dei pozzi, la rimozione delle strutture e il ripristino dei siti.

(c) Riguardano impegni di acquisto di beni e servizi che l'impresa è obbligata ad adempiere in quanto vincolanti in base al contratto.

Impegni per investimenti

Nel prossimo quadriennio Eni SpA (comprensiva delle joint operation) prevede di effettuare un programma di investimenti tecnici di circa 4,7 miliardi. Nella tabella che segue sono rappresentati con riferimento alla data di bilancio gli investimenti relativi ai progetti

committed di maggiori dimensioni. Un progetto è considerato committed quando ha ottenuto le necessarie approvazioni da parte del management e per il quale normalmente sono stati già collocati o sono in fase di finalizzazione i contratti di procurement.

(€ milioni)	Anni di scadenza					
	Totale	2018	2019	2020	2021	Oltre
Impegni per progetti committed	3.529	837	956	859	482	395

Altre informazioni sugli strumenti finanziari

Il valore di iscrizione degli strumenti finanziari e i relativi effetti economici e patrimoniali si analizzano come segue:

(€ milioni)	2017			2016		
	Proventi (oneri) rilevati a			Proventi (oneri) rilevati a		
	Valore di iscrizione	Conto economico	Altre componenti dell'utile complessivo	Valore di iscrizione	Conto economico	Altre componenti dell'utile complessivo
Strumenti finanziari derivati:						
- Strumenti finanziari derivati non di copertura ^(a)	(51)	242		(6)	(85)	
- Strumenti finanziari derivati di copertura CFH ^(b)	123	(1)	(27)	135	1	1.044
Strumenti finanziari da detenersi sino alla scadenza:						
- Titoli	20			22		
Strumenti finanziari destinati al trading:						
- Titoli ^(c)	5.793	(110)		6.062	(21)	
Partecipazioni valutate al fair value:						
- Altre imprese disponibili per la vendita	...					
Crediti e debiti e altre attività/passività valutate al costo ammortizzato						
- Crediti commerciali e altri crediti ^(d)	5.887	(195)		7.895	(373)	
- Crediti finanziari ^(c)	7.512	(364)		9.169	523	
- Debiti commerciali e altri debiti ^(e)	(6.225)	153		(6.209)	(40)	
- Debiti finanziari ^(c)	(24.962)	(729)		(26.727)	(832)	

(a) Gli effetti a conto economico sono stati rilevati negli "Altri proventi (oneri) operativi" per €238 milioni di oneri (oneri per €51 milioni nel 2016) e nei "Proventi (oneri) finanziari" per €480 milioni di proventi (oneri per €34 milioni nel 2016).

(b) Gli effetti a conto economico della quota inefficace sono stati rilevati nei "Proventi (oneri) finanziari" e "Altri proventi (oneri) operativi".

(c) Gli effetti a conto economico sono stati rilevati nei "Proventi (oneri) finanziari".

(d) Gli effetti a conto economico sono stati rilevati negli "Acquisti prestazioni di servizi e costi diversi" per €149 milioni di oneri (oneri per €366 milioni nel 2016) (svalutazioni al netto degli utilizzi) e nei "Proventi (oneri) finanziari" per le differenze di cambio da allineamento al cambio di fine esercizio per €46 milioni di oneri (oneri per €7 milioni nel 2016).

(e) Gli effetti a conto economico sono stati rilevati nei "Proventi (oneri) finanziari" per le differenze di cambio da allineamento al cambio di fine esercizio.

Informazioni sulle valutazioni al fair value

Di seguito è indicata la classificazione delle attività e passività valutate al fair value nello schema di stato patrimoniale secondo la gerarchia del fair value definita in funzione della significatività degli input utilizzati nel processo di valutazione. In particolare, a seconda delle caratteristiche degli input utilizzati per la valutazione, la gerarchia del fair value prevede i seguenti livelli:

a) Livello 1: prezzi quotati (e non oggetto di modifica) su mercati attivi

per le stesse attività o passività finanziarie;

b) Livello 2: valutazioni effettuate sulla base di input, differenti dai prezzi quotati di cui al punto precedente, che, per le attività/passività oggetto di valutazione, sono osservabili direttamente (prezzi) o indirettamente (in quanto derivati dai prezzi);

c) Livello 3: input non basati su dati di mercato osservabili.

In relazione a quanto sopra le attività e passività valutate al fair value al 31 dicembre 2017 di Eni SpA sono classificate:

(€ milioni)	2017		2016	
	Livello 1	Livello 2	Livello 1	Livello 2
Attività correnti:				
Attività finanziarie destinate al trading	4.921	872	6.062	
Rimanenze - Certificati bianchi	54		54	
Strumenti finanziari derivati non di copertura		430		660
Strumenti finanziari derivati di copertura cash flow hedge		103		168
Attività non correnti:				
Altre attività finanziarie - Titoli	20		22	
Strumenti finanziari derivati non di copertura		154		252
Strumenti finanziari derivati di copertura cash flow hedge		51		166
Passività correnti:				
Strumenti finanziari derivati non di copertura		479		688
Strumenti finanziari derivati di copertura cash flow hedge		26		155
Passività non correnti:				
Strumenti finanziari derivati non di copertura		156		230
Strumenti finanziari derivati di copertura cash flow hedge		5		44

Nel corso dell'esercizio 2017 non vi sono stati trasferimenti tra i diversi livelli della gerarchia del fair value.

Contenziosi

Eni è parte in procedimenti civili e amministrativi e in azioni legali collegate al normale svolgimento delle sue attività. Sulla base delle informazioni attualmente a disposizione, e tenuto conto dei fondi rischi esistenti, Eni SpA ritiene che tali procedimenti e azioni non determineranno effetti negativi rilevanti sul bilancio di esercizio. Per una sintesi dei procedimenti più significativi riguardanti Eni SpA si rinvia al paragrafo "Garanzie, impegni e rischi - Contenziosi" delle note al bilancio consolidato. Per tali contenziosi, come indicato nelle note al bilancio consolidato, salva diversa indicazione non è stato effettuato alcuno stanziamento perché Eni SpA ritiene improbabile un esito sfavorevole dei procedimenti ovvero perché l'ammontare dello stanziamento non è stimabile in modo attendibile.

Regolamentazione in materia ambientale

Si rinvia al paragrafo "Garanzie, impegni e rischi - Regolamentazione in materia ambientale" delle note al bilancio consolidato. Con riferimento allo Schema Europeo di Emissions Trading (ETS), nell'esercizio 2017, a fronte di 5,37 milioni di tonnellate di anidride carbonica emessa in atmosfera, sono stati assegnati 5,57 milioni di permessi di emissione. Il surplus risultante (0,20 milioni di tonnellate di permessi di emissione) è stato interamente valorizzato mediante vendita di permessi di emissione sul mercato.

36 | Ricavi

Di seguito sono analizzate le principali voci che compongono i "Ricavi".

RICAVI DELLA GESTIONE CARATTERISTICA

I ricavi della gestione caratteristica si analizzano come segue:

(€ milioni)	2017	2016
Ricavi delle vendite e delle prestazioni	28.986	27.721
Variazioni dei lavori in corso su ordinazione	(2)	(3)
	28.984	27.718

I ricavi delle vendite e delle prestazioni si analizzano come segue:

(€ milioni)	2017	2016
Prodotti Petroliferi	12.544	10.395
Gas naturale e GPL	10.834	11.517
Energia elettrica e utility	2.600	3.130
GNL	885	749
Greggi	739	619
Gestione sviluppo sistemi informatici	97	67
Vettoriamento gas su tratte estere	69	91
Gestione energia		1
Altre vendite e prestazioni	1.218	1.152
	28.986	27.721

I ricavi delle vendite e delle prestazioni riguardano Gas & Power per €13.911 milioni, Refining & Marketing per €14.161 milioni, Exploration & Production per €738 milioni e Corporate per €176 milioni.

I ricavi delle vendite e delle prestazioni sono indicati al netto delle seguenti voci:

(€ milioni)	2017	2016
Accise su prodotti petroliferi	(8.630)	(8.714)
Vendite a gestori di stazioni di servizio per consegne fatturate a titolari di carte di credito e carte prepagate	(1.693)	(1.570)
Vendite in conto permuta di prodotti petroliferi, escluse le accise	(444)	(520)
Prestazioni fatturate a partner per attività in joint venture	(200)	(212)
Ricavi operativi relativi a permuta greggi	(198)	(55)
Ricavi per operazioni a premio per fidelizzazione clientela	(7)	(5)
	(11.172)	(11.076)

I ricavi della gestione caratteristica per area geografica di destinazione si analizzano come segue:

(€ milioni)	2017	2016
Italia	21.163	20.509
Resto dell'Unione Europea	6.145	5.713
Asia	666	466
Africa	468	517
Resto dell'Europa	388	292
Americhe	104	192
Altre aree	50	29
	28.984	27.718

I ricavi verso parti correlate sono indicati alla nota n. 42 – "Parti correlate".

ALTRI RICAVI E PROVENTI

Gli altri ricavi e proventi si analizzano come segue:

(€ milioni)	2017	2016
Plusvalenze da cessioni e da conferimenti	1.998	4
Locazioni, affitti e noleggi	56	53
Proventi per attività in joint venture	42	48
Altri proventi	220	442
	2.316	547

Le plusvalenze da cessioni e da conferimenti di €1.998 milioni si riferiscono essenzialmente alla cessione dell'interest del 25% nell'Area 4 in fase di sviluppo nell'offshore del Mozambico (€1.985 milioni).

Le locazioni, gli affitti e i noleggi di €56 milioni riguardano essenzialmente i proventi derivanti dai contratti di locazione ai gestori delle stazioni di servizio delle attrezzature e dei locali nei quali viene svolta l'attività non-oil (officine, lavaggi, bar, ristoranti e convenience store) e i proventi da affitto del

ramo d'azienda "Attività logistiche" alla Petroven Srl (68% Eni).

I proventi per attività in joint venture di €42 milioni riguardano l'addebito ai partners delle prestazioni interne.

Gli altri proventi di €220 si riducono di €222 milioni per effetto sostanzialmente della circostanza che nel 2016 era stato rilevato l'indennizzo assicurativo a carico di Eni Insurance DAC (€217 milioni) relativo all'incidente occorso a dicembre 2016 sull'impianto Est presso la raffineria di Sannazzaro.

37 | Costi operativi

Di seguito sono analizzate le principali voci che compongono i "Costi operativi".

ACQUISTI, PRESTAZIONI DI SERVIZI E COSTI DIVERSI

Gli acquisti, prestazioni di servizi e costi diversi si analizzano come segue:

(€ milioni)	2017	2016
Costi per materie prime, sussidiarie, di consumo e merci	20.304	18.361
Costi per servizi	6.248	7.585
Costi per godimento di beni di terzi	476	469
Accantonamenti netti ai fondi per rischi e oneri	110	129
Variazioni rimanenze	(240)	(68)
Altri oneri	460	771
	27.358	27.247

I costi per materie prime, sussidiarie, di consumo e merci riguardano:

(€ milioni)	2017	2016
Gas naturale	8.841	8.737
Materie prime, sussidiarie	7.595	6.204
Prodotti	3.169	2.578
Semilavorati	576	589
Materiali e materie di consumo	255	353
a dedurre:		
Acquisti per investimenti	(115)	(79)
Ricavi recuperi da partner quota costi acquisto per materie prime, sussidiarie, di consumo e merci	(17)	(21)
	20.304	18.361

I costi per materie prime, sussidiarie, di consumo e merci si incrementano di €1.943 milioni per effetto essenzialmente dell'aumento del costo medio di

approvvigionamento delle materie prime di Refining & Marketing. I costi per servizi riguardano:

(€ milioni)	2017	2016
Trasporto e distribuzione di gas naturale	2.531	3.124
Progettazione e direzione lavori	509	485
Trasporto e distribuzione di energia elettrica	451	1.121
Tollig fee per la produzione di energia elettrica	449	535
Costruzioni, rilievi geologici e geofisici e perforazioni	371	436
Manutenzioni	334	383
Trasporti e movimentazioni	300	293
Consulenze e prestazioni professionali	267	266
Sviluppo, gestione infrastrutture e applicativi ICT	230	221
Costi di vendita diversi	218	285
Servizi di modulazione e stoccaggio	126	151
Viaggi, missioni e altri	113	112
Postali, telefoniche e ponti radio	93	113
Pubblicità, promozione e attività di comunicazione	86	88
Compensi di lavorazione	25	20
Altri	906	797
	7.009	8.430
a dedurre:		
Servizi per investimenti	(581)	(664)
Ricavi recuperi da partner quota costi per servizi	(180)	(181)
	6.248	7.585

I costi per servizi si riducono di €1.337 milioni per effetto essenzialmente della riduzione dei costi correlati al business retail Gas & Power conferito ad Eni gas e luce SpA ed alla riduzione dei costi di logistica di Gas & Power.

I costi di ricerca e sviluppo che non soddisfano le condizioni stabilite per la loro rilevazione nell'attivo patrimoniale, sono rilevati a conto economico e ammontano a €117 milioni.

I costi per godimento beni di terzi di €476 milioni comprendono royalties su prodotti petroliferi estratti per €115 milioni (€77 milioni al 31 dicembre 2016) e canoni per contratti di leasing operativo per €225 milioni (€178 milioni al 31 dicembre 2016). I canoni per contratti di leasing non annullabili ammontano a €209 milioni (€129 milioni al 31 dicembre 2016). I canoni minimi futuri per anno e per tipologia di contratto non annullabile si analizzano come segue:

(€ milioni)	Totale	Primo anno	Secondo anno	Terzo anno	Quarto anno	Quinto anno	Oltre 5 anni
Immobili per uffici	534	77	67	51	44	40	255
Altri immobili, impianti e macchinari	241	107	56	46	29	2	1
Terreni e stazioni di servizio	114	30	15	15	15	15	24
Altri	41	13	9	8	4	1	6
Totale pagamenti minimi futuri per operazioni di leasing non annullabili	930	227	147	120	92	58	286

Gli accantonamenti netti ai fondi per rischi e oneri di €110 milioni sono diminuiti di €19 milioni. Le informazioni relative ai fondi rischi e oneri sono indicate alla nota n. 29 – “Fondi per rischi e oneri”, cui si rinvia.

Gli altri oneri di €460 milioni includono essenzialmente: (i) l'accantonamento netto al fondo svalutazione crediti (€149 milioni); (ii) le imposte

indirette e tasse (€130 milioni); (iii) gli oneri relativi a differenziali zonalmente addebitati dal GSE - Gestore Servizi Energetici, oneri per transazioni effettuate sulla borsa elettrica e oneri relativi a CTR (Corrispettivo per il servizio di Trasmissione) dell'energia elettrica immessa nella rete nazionale (€47 milioni).

COSTO LAVORO

Il costo lavoro si analizza come segue:

(€ milioni)	2017	2016
Salari e stipendi	883	899
Oneri sociali	245	251
Oneri per benefici ai dipendenti	141	105
Costi personale in comando	46	64
Altri costi	1	24
	1.316	1.343
a dedurre:		
- proventi relativi al personale	(117)	(117)
- incrementi di immobilizzazioni per lavori interni	(36)	(43)
- ricavi recuperi da partner quota costo lavoro	(4)	(4)
	1.159	1.179

Il costo lavoro si riduce di 20 milioni per effetto essenzialmente del conferimento del ramo d'azienda "Retail Market Gas & Power" ad Eni gas e luce SpA. Tale effetto è parzialmente compensato dall'accantonamento al fondo relativo all'attuazione di un piano di uscita anticipata di personale

ai sensi dell'art. 4 comma 1 Legge 92/2012, poi conferito alla società Eni gas e luce SpA.

Gli oneri per benefici ai dipendenti sono analizzati alla nota n. 30 – "Fondi per benefici ai dipendenti".

Numero medio dei dipendenti

Il numero medio dei dipendenti ripartito per categoria è il seguente:

(€ milioni)	2017	2016
Dirigenti	641	665
Quadri	4.387	4.498
Impiegati	6.115	6.559
Operai	1.126	1.078
	12.267	12.800

Il numero medio dei dipendenti è calcolato come media mensile dei dipendenti per categoria.

Piani di incentivazione dei dirigenti con azioni Eni

L'Assemblea del 13 aprile 2017 ha approvato il Piano di Incentivazione di Lungo Termine azionario 2017-2019, conferendo al Consiglio di Amministrazione ogni potere necessario per l'attuazione del Piano e autorizzando lo stesso a disporre fino a un massimo di 11 milioni di azioni proprie al servizio del Piano. Il Piano di Incentivazione di Lungo Termine azionario 2017-2019 prevede tre attribuzioni di azioni ordinarie negli anni 2017, 2018 e 2019 ed è destinato all'Amministratore Delegato di Eni e ai dirigenti di Eni e delle sue società controllate rientranti nell'ambito delle "risorse manageriali critiche per il business", individuate tra coloro che occupano le posizioni più direttamente responsabili dei risultati aziendali o che sono di interesse strategico, compresi i dirigenti con responsabilità strategiche. Il Piano prevede l'assegnazione di azioni Eni a titolo gratuito ai beneficiari al termine di un periodo di vesting triennale a condizione che gli stessi siano rimasti in servizio; coerentemente alla natura sostanziale di retribuzione, ai sensi delle disposizioni dei principi contabili internazionali, il costo del piano è determinato con riferimento al fair value degli strumenti attribuiti e alla previsione del numero di azioni che saranno effettivamente assegnate al termine del vesting period; il costo è rilevato pro-rata temporis lungo il vesting period. Il numero di azioni che verrà assegnato a scadenza dipende: (i) per il 50%, dall'andamento del Total Shareholder Return (TSR) del titolo Eni, rapportato al TSR dell'indice FTSE Mib di Borsa

Italiana, confrontato con quello registrato da un gruppo di competitors di Eni ("Peers Group") rapportato anch'esso con il TSR delle rispettive borse valori di riferimento; e (ii) per il 50%, dalla variazione percentuale annuale del Net Present Value (NPV) delle riserve certe confrontata con l'analoga variazione di ciascuna società del Peer Group. In base all'andamento dei parametri di performance sopra indicati, il numero di azioni che saranno offerte a titolo gratuito dopo tre anni dall'attribuzione potrà essere compreso tra lo 0% e il 180% del numero delle azioni attribuite inizialmente; il 50% delle azioni che saranno effettivamente assegnate a ciascun beneficiario in servizio sarà sottoposta ad una clausola di lock-up che ne impedisce il trasferimento per un anno dalla data di assegnazione.

Alla data di attivazione del piano (cd. grant date) sono state attribuite 1.719.061 azioni; il fair value medio ponderato di tali azioni alla medesima data è pari a €7,99 per azione. In particolare la determinazione del valore di mercato è stata operata adottando appropriate tecniche di valutazione avuto riguardo ai differenti parametri di performance previsti dal piano (metodo stocastico per la componente del piano afferente al TSR e modello Black-Scholes per la componente afferente al NPV delle riserve) tenendo conto, essenzialmente, del valore del titolo Eni alla data di attribuzione (€13,81 per azione), ridotto dei dividendi attesi nel vesting period (5,79% del prezzo dell'azione determinato considerando i

dividendi annunciati nei 12 mesi precedenti l'attribuzione), considerando la volatilità del titolo (25,12%), le previsioni relative all'andamento dei parametri di performance, nonché il minor valore attribuibile alle azioni caratterizzate dal vincolo di cedibilità al termine del vesting period (cd. lock-up period).

Il costo relativo a Piano di Incentivazione di Lungo Termine azionario 2017-2019, rilevato come componente del costo lavoro, ammonta a €0,3 milioni con contropartita alle riserve di patrimonio netto.

Compensi spettanti al key management personnel

I compensi spettanti a soggetti che hanno il potere e la responsabilità della pianificazione, direzione e controllo della Società e quindi gli amministratori esecutivi e non, i Dirigenti con responsabilità strategiche (cd. key management personnel) in carica nel corso dell'esercizio ammontano (inclusi i contributi e gli oneri accessori) a €40 milioni e €41 milioni rispettivamente per il 2017 e il 2016 e si analizzano come segue:

(€ milioni)	2017	2016
Salari e stipendi	23	24
Benefici successivi al rapporto di lavoro	2	2
Altri benefici a lungo termine	8	11
Indennità per cessazione rapporto di lavoro	7	4
	40	41

Compensi spettanti agli amministratori e sindaci

I compensi spettanti agli amministratori ammontano a €14,5 milioni e i compensi spettanti ai sindaci ammontano a €375 mila (art. 2427, n. 16 del Codice Civile). Questi compensi riguardano gli emolumenti e ogni altra

somma avente natura retributiva, previdenziale e assistenziale dovuta per lo svolgimento della funzione che abbiano sostituito un costo per la Società, anche se non soggetti all'imposta sul reddito delle persone fisiche.

Altri proventi (oneri) operativi

Gli altri proventi (oneri) operativi relativi a strumenti finanziari derivati su commodity si analizzano come segue:

(€ milioni)	2017	2016
Proventi (oneri) netti su strumenti finanziari derivati non di copertura	(238)	(51)
Proventi (oneri) netti su strumenti finanziari derivati di copertura cash flow hedge	(1)	1
	(239)	(50)

Gli altri oneri operativi netti di €239 milioni (oneri operativi netti di €50 milioni al 31 dicembre 2016) riguardano: (i) la rilevazione a conto economico degli effetti relativi al regolamento e alla valutazione al fair value degli strumenti finanziari derivati su commodity in parte privi dei requisiti formali per essere trattati in base all'hedge accounting (oneri netti di €238 milioni); (ii) la rilevazione a conto economico

degli effetti relativi alla quota inefficace principalmente del fair value degli strumenti finanziari derivati su commodity posti in essere da Gas & Power (onere netto di €1 milione).

I costi verso parti correlate sono indicati alla nota n. 42 – "Rapporti con parti correlate".

AMMORTAMENTI E SVALUTAZIONI (RIPRESE DI VALORE) NETTE

Gli ammortamenti e svalutazioni si analizzano come di seguito indicato:

(€ milioni)	2017	2016
Ammortamenti:		
- immobili, impianti e macchinari	656	729
- attività immateriali	71	86
	727	815
Svalutazioni:		
- immobili, impianti e macchinari	201	443
	201	443
Riprese di valore:		
- immobili, impianti e macchinari	(90)	
	(90)	
	838	1.258

Gli ammortamenti e le svalutazioni (riprese di valore) nette di €838 milioni sono diminuiti di €420 milioni a seguito essenzialmente delle minori svalutazioni di asset di Exploration & Production e dalle riprese di valore relative ad alcuni impianti di sfruttamento di giacimenti di idrocarburi situati nell'off-shore adriatico dovute princi-

palmente alla revisione dello scenario dei prezzi della commodity gas naturale.

Per maggiori informazioni sulle svalutazioni, si rinvia alla nota n. 17 – "Svalutazioni e riprese di valore di attività materiali e immateriali".

RADIAZIONI

(€ milioni)	2017	2016
Radiazioni:		
- immobili, impianti e macchinari	5	209
- attività immateriali		
	5	209

Le radiazioni di €5 milioni riguardano la Exploration & Production per €4 milioni e si riducono di €204 milioni in relazione alla circostanza che nel 2016 era stata rilevata la radiazione delle unità di impianto EST

danneggiate presso la raffineria di Sannazzaro a seguito dell'evento occorso a inizi dicembre 2016.

38 | Proventi (oneri) finanziari

I proventi (oneri) finanziari si analizzano come segue:

(€ milioni)	2017	2016
Proventi (oneri) finanziari:		
Proventi finanziari	1.682	2.149
Oneri finanziari	(2.698)	(2.540)
Proventi (oneri) su attività finanziarie destinate al trading	(110)	(21)
	(1.126)	(412)
Strumenti finanziari derivati	480	(34)
	(646)	(446)

Il valore netto dei proventi e oneri finanziari si analizza come segue:

(€ milioni)	2017	2016
Proventi (oneri) finanziari correlati all'indebitamento finanziario netto:		
Interessi e altri oneri su prestiti obbligazionari	(565)	(563)
Interessi e altri oneri verso banche e altri finanziatori	(70)	(65)
Interessi attivi su depositi e c/c	3	2
Proventi (oneri) su attività finanziarie destinate al trading	(110)	(21)
Interessi e altri proventi su crediti finanziari non strumentali all'attività operativa	50	66
Commissioni mancato utilizzo linee di credito	(13)	(16)
	(705)	(597)
Differenze attive (passive) di cambio:		
Differenze attive realizzate	1.127	1.554
Differenze attive da valutazione	316	377
Differenze passive realizzate	(1.251)	(1.344)
Differenze passive da valutazione	(740)	(478)
	(548)	109
Altri proventi (oneri) finanziari:		
Oneri finanziari connessi al trascorrere del tempo ^(a)	(44)	(50)
Interessi e altri proventi su crediti finanziari strumentali all'attività operativa	144	92
Commissioni per servizi finanziari	32	38
Oneri correlati ad operazioni di factoring	(25)	(32)
Interessi su crediti d'imposta		1
Altri proventi	10	19
Altri oneri	(30)	(32)
	87	36
Oneri finanziari imputati all'attivo patrimoniale	40	40
	(1.126)	(412)

(a) La voce riguarda l'incremento dei fondi rischi ed oneri che sono indicati, ad un valore attualizzato, nelle passività non correnti del bilancio.

I proventi (oneri) su strumenti finanziari derivati si analizzano come segue:

(€ milioni)	2017	2016
Strumenti finanziari derivati su valute	479	(11)
Strumenti finanziari derivati su tassi d'interesse	1	(47)
Opzioni implicite su prestiti obbligazionari convertibili		24
	480	(34)

I proventi netti su strumenti finanziari derivati su valute e su tassi di interesse di €480 milioni si determinano per effetto essenzialmente della rilevazione a conto economico degli effetti relativi ai regolamenti e alla valutazione al fair value dei contratti derivati che non possono considerarsi di copertura secondo gli IFRS in quanto

realizzati per importi corrispondenti all'esposizione netta dei rischi su cambi e su tassi di interesse e, pertanto, non sono riferibili a specifiche transazioni commerciali o finanziarie.

I proventi (oneri) finanziari verso parti correlate sono indicati alla nota n. 42 – "Rapporti con parti correlate".

39 | Proventi (oneri) su partecipazioni

I proventi (oneri) su partecipazioni si analizzano come segue:

(€ milioni)	2017	2016
Dividendi	3.061	6.486
Altri proventi	153	202
Totale proventi	3.214	6.688
Svalutazioni e altri oneri	(512)	(630)
	2.702	6.058

I proventi su partecipazioni si analizzano come segue:

(€ milioni)	2017	2016
Dividendi		
Eni International BV	2.569	5.635
Eni Trading & Shipping SpA	113	
EniPower SpA	100	91
Trans Tunisian Pipeline Company SpA	87	79
Eni Gas & Power NV	72	46
Ecofuel SpA	65	87
Floaters SpA	19	13
Gas Distribution Company of Thessaloniki-Thessaly	12	10
Transmediterranean Pipeline Ltd	9	6
EniProgetti SpA (ex Tecnomare SpA)	5	6
Transmed SpA	3	11
Eni Insurance DAC		400
Eni Finance International SA		77
Eteria Parohis Aeriou Thessalias AE ^(a)		5
Eni Adfin SpA		4
Eni Fuel Centro Sud SpA ^(b)		3
Eni Fuel Nord SpA ^(b)		3
Altre	7	10
	3.061	6.486
Altri proventi		
Ripresa di valore Eni Gas & Power NV	134	
Ripresa di valore Eni Mediterranea Idrocarburi SpA	11	
Proventi su cessione Italgas SpA	8	3
Ripresa di valore Versalis SpA		193
Ripresa di valore Eni Fuel SpA		6
	153	202
Totale proventi	3.214	6.688

(a) Fusa in Gas Distribution Company of Thessaloniki-Thessaly nel 2016.

(b) Fusa in Eni Fuel SpA nel 2016.

Le svalutazioni e gli altri oneri si analizzano come segue:

(€ milioni)	2017	2016
Svalutazioni		
Syndial SpA	210	252
Raffineria di Gela SpA	92	100
Unión Fenosa Gas SA	84	9
EniProgetti SpA (ex Tecnomare SpA)	47	
LNG Shipping SpA	41	27
Eni Adfin SpA	16	
Agenzia Giornalistica Italia SpA	6	7
Eni Mozambico SpA	5	3
Eni West Africa SpA	4	37
Servizi Aerei SpA	4	17
Eni Mediterranea Idrocarburi SpA		53
Floaters SpA		31
Tigáz Zrt		27
EniServizi SpA		7
Altre minori	3	6
	512	576
Altri oneri		
Oneri per cessione Snam SpA		32
Oneri per cessione Stogit SpA		21
Oneri per cessione Snamprogetti SpA		1
		54
Totale oneri	512	630

40 | Imposte sul reddito

Le imposte sul reddito si analizzano come segue:

(€ milioni)	2017	2016
- IRES	(10)	44
- IRAP	(1)	
Addizionale Legge n. 7/09	(61)	
Totale imposte correnti	(72)	44
Imposte differite	(12)	35
Imposte anticipate ^(a)	138	160
Totale imposte differite e anticipate	126	195
Totale imposte estere	(311)	(10)
Totale imposte sul reddito di Eni SpA	(257)	229
Imposte correnti relative alla joint operation	(42)	6
Imposte anticipate (differite) relative alla joint operation	128	(3)
Totale imposte sul reddito joint operation	86	3
	(171)	232

(a) Per il commento alle imposte anticipate si rinvia alla nota n. 20 – "Attività per imposte anticipate".

Alla data del 31 dicembre 2017 risultano definiti per Eni SpA tutti i periodi d'imposta fino al 2012, sia per quanto concerne le imposte dirette sia per quanto concerne l'IVA.

L'analisi della differenza tra l'aliquota teorica e l'aliquota effettiva di Eni SpA, inclusiva delle joint operation è di seguito analizzata:

(€ milioni)	2017		2016			
		Aliquota	Imposta	Aliquota	Imposta	
Utile prima delle imposte	3.757	24,00%	902	3.934	27,50%	1.082
Differenza tra valore e costi della produzione	1.701	5,00%		(1.678)	4,28%	
Aliquota teorica		24,00%			27,50%	
Effetto delle variazioni in aumento (diminuzione) rispetto all'aliquota teorica:						
- dividendi esclusi da tassazione		-18,57%			-43,04%	
- cessioni pex		-12,00%				
- effetti imposte joint operation		-2,29%				
- perdite fiscali società consolidate		-1,36%			-2,11%	
- imposte estere cessione Mozambico		8,01%				
- svalutazioni/rivalutazioni partecipazioni		2,34%			3,00%	
- addizionale IRES Legge 7/2009		1,62%				
- svalutazione anticipate		0,37%			8,82%	
- altre variazioni		2,43%			-0,07%	
Aliquota effettiva		4,55%			-5,90%	

Questa differenza è dovuta essenzialmente alla quota non imponibile dei dividendi incassati nell'esercizio, con un effetto sul tax rate del 18,57%. Questo effetto è stato parzialmente compensato dalla rilevazio-

ne delle imposte relative alla cessione dell'interest del 25% dell'Area 4 in fase di sviluppo dell'offshore del Mozambico un effetto sul tax rate dell'8,01%.

41 | Esplorazione e valutazione di risorse oil&gas

I valori rilevati in bilancio in merito all'attività di esplorazione e valutazione di risorse minerarie, relative alla Exploration & Production, sono di seguito indicati:

(€ milioni)	2017	2016
Ricavi relativi all'attività di esplorazione e valutazione		
Costi di esplorazione ed appraisal imputati a conto economico:		
- write-off di costi di esplorazione ed appraisal		6
- costi per prospezioni geologiche e geofisiche	24	26
Totale costi di esplorazione ed appraisal imputati a conto economico	24	32
Attività materiali: attività di esplorazione ed appraisal	337	697

42 | Rapporti con parti correlate

Le operazioni compiute da Eni con le parti correlate riguardano:

- lo scambio di beni, la prestazione di servizi, la provvista e l'impiego di mezzi finanziari con le imprese controllate, collegate e joint venture, come meglio specificato nel prosieguo;
- lo scambio di beni e la prestazione di servizi con altre società controllate dallo Stato, come meglio specificato nel prosieguo;
- lo scambio di beni e la prestazione di servizi con società correlate a Eni SpA per il tramite di alcuni componenti del Consiglio di Amministrazione. La maggior parte di tali operazioni sono esenti dall'applicazione della normativa interna Eni "Operazioni con interessi degli amministratori e sindaci e operazioni con parti correlate", emanata in attuazione della regolamentazione Consob, poiché si tratta di operazioni ordinarie concluse a condizioni di mercato o standard, ovvero poiché al di sotto della soglia di esiguità prevista dalla procedura stessa. L'unica operazione non esente, esaminata e valutata positivamente in applicazione della procedura, riguarda il rapporto per servizi di branding e pubblicità (per un importo inferiore a €1

- milione) intrattenuto con Vodafone Italia SpA correlata a Eni SpA per il tramite di un componente del Consiglio di Amministrazione;
- i contributi a Enti che perseguono iniziative di carattere umanitario, culturale e scientifico e i contributi versati ai fondi pensione. In particolare nel corso del 2017 con: (i) Eni Foundation, costituita senza scopo di lucro e con l'obiettivo di perseguire esclusivamente finalità di solidarietà sociale ed umanitaria nei settori dell'assistenza, della sanità, dell'educazione, della cultura e dell'ambiente, nonché della ricerca scientifica e tecnologica (€2 milioni); (ii) Fondazione Eni Enrico Mattei (FEEM), costituita con lo scopo di contribuire, attraverso studi, ricerche e iniziative di formazione e informazione, all'arricchimento delle conoscenze sulle problematiche riguardanti l'economia, l'energia e l'ambiente su scala locale e globale (€4 milioni); (iii) fondo pensione dirigenti (€20 milioni).

Tutte le operazioni sono state compiute nell'interesse della Società ad eccezione delle operazioni con gli Enti che perseguono iniziative di carattere umanitario, culturale e scientifico, e fanno parte dell'ordinaria gestione.

L'analisi dei rapporti di natura commerciale e diversa con le imprese controllate, collegate e joint venture e con altre società controllate dallo Stato è la seguente:

Esercizio 2017

Denominazione (€ milioni)	31.12.2017					2017							
	Crediti e altre attività	Debiti e altre passività	Derivati attivi	Derivati passivi	Garanzie	Costi ^(a)			Ricavi ^(b)			Derivati	
						Beni	Servizi	Altro	Beni	Servizi	Altro	Commodity	
Imprese controllate													
Agip Caspian Sea BV	2				13.128					2		1	
Agip Karachaganak BV	10				2.881		1			14		3	
Agip Oil Ecuador BV	2				131					4			
Ecofuel SpA	7	12	1		8	184				2		1	
Eni AEP Limited					97								
Eni Angola SpA	28				2.853					52		5	
Eni Austria GmbH	4				12				98	1		1	
Eni Congo SA	27									69			
Eni Deutschland GmbH	84	9			2	106			695	2			
Eni Finance International SA	2		63	94			(1)			2		1	
Eni France Sàrl	2				55	82			9	1			
Eni Fuel SpA	226	48			44		8	4	1.405	6		6	
Eni Gas & Power France SA	248				35				836				
Eni Gas & Power NV						8		1	183				
Eni gas e luce SpA	538	286	1	1	594				796	39		7	1
Eni Insurance Designated Activity Company	203	4			192		24			1		3	
Eni Lasmo plc					539								
Eni Mediterranea Idrocarburi SpA	25	58			6	204	15	6	68	21		1	
Eni México S. de RL de CV	8	1			262					16		2	
Eni Mozambique Engineering Ltd	6	29					102			2		12	
Eni Norge AS	13	10		2	221	88				24		9	
Eni North Africa BV	19	12			61	137				33		6	
Eni Pakistan (M) Ltd Sàrl					50								
Eni Suisse SA	10	2				18			111	1			
Eni Trading & Shipping SpA	1.127	1.550	431	409	7.513	8.267	118	14	3.781	6	33	(264)	
Eni Trading & Shipping Inc					391								
Eni ULX Ltd					210								
Eni USA Gas Marketing Llc	2	1			1.530								
EniPower Mantova SpA	4	8			6	19	78		14				
EniPower SpA	20	182			24	68	290	3	38	22			
EniProgetti SpA (ex Tecnomare - Società per lo Sviluppo delle Tecnologie Marine SpA)	19	91			7		128	2		13		6	
EniServizi SpA	15	18			10	5	106	10	13	15		6	
Floaters SpA	2	13			2			50		2		1	
leoc Production BV	65	3					1			119		5	
Nigerian Agip Oil Co Ltd	23				68					33			
Raffineria di Gela SpA	7	19			143	2	19	8	7	10		1	
Syndial servizi ambientali SpA	23	148			765		236	9	2	28		3	
Trans Tunisian Pipeline Company SpA	16	159					358			59			
Versalis France SAS					94								
Versalis SpA	185	43	1	2	1.017	66	90		598	94		5	(2)
Altre ^(*)	174	133	1		1.248	127	83	98	73	295		57	
	3.146	2.839	498	508	34.199	9.381	1.656	205	8.727	988	175	(265)	

Denominazione (€ milioni)	31.12.2017					2017							
	Crediti e altre attività	Debiti e altre passività	Derivati attivi	Derivati passivi	Garanzie	Costi ^(a)			Ricavi ^(b)			Derivati	
						Beni	Servizi	Altro	Beni	Servizi	Altro	Commodity	
Imprese collegate e joint venture													
Gruppo Saipem	11	21			7.273		41	1		6			
Società EniPower Ferrara Srl	3	7			10	14	84		23				
Unión Fenosa Gas Comercializadora SA						1			99				
Unión Fenosa Gas SA					57			2	103			1	
Altre ^(*)	37	4			1	5	49		5	28	8		
	51	32			7.341	20	174	3	230	34	9		
Imprese controllate dallo Stato													
Gruppo Enel	8	6				19	318		87	64			
Gruppo Italgas	8	1			1		370	2	4	5			
Gruppo Snam	183	351				68	1.153		82	1			
Gruppo Terna	7	6				5	66	7	3	26		16	
GSE - Gestore Servizi Energetici	47	54				256	5	47	468	211			
Altre imprese a controllo statale ^(*)	30	11					16	10	7	2			
	283	429			1	348	1.928	66	651	309			16
Fondi pensione e fondazioni		2					3	23					
	3.480	3.302	498	508	41.541	9.749	3.761	297	9.608	1.331	184		(249)

[a] I costi si differenziano da quelli dello schema di conto economico perché sono esposti al lordo delle quote capitalizzate e del costo per personale in comando.

[b] I ricavi si differenziano da quelli dello schema di conto economico perché sono esposti i proventi relativi al personale in comando.

[*] Per rapporti di importo unitario inferiori a €50 milioni.

Denominazione (€ milioni)	31.12.2016					2016						
	Crediti e altre attività	Debiti e altre passività	Derivati attivi	Derivati passivi	Garanzie	Costi ^(a)			Ricavi ^(b)			Derivati
						Beni	Servizi	Altro	Beni	Servizi	Altro	Commodity
Imprese collegate e joint venture												
Gruppo Saipem	22	102			8.100		93		4	7		1
Società EniPower Ferrara Srl	16	8			10	9	94		71	6		
Unión Fenosa Gas SA					57				93			1
Altre ^(*)	28	6			1	5	59	2	27	4		7
	66	116			8.168	14	246	2	195	17		9
Imprese controllate dallo Stato												
Gruppo Enel	27	127				28	779		75	89		18
Gruppo Italgas	54	1					4					
Gruppo Snam	39	540			1	125	1.901	4	97	12		
Gruppo Terna	21	31				1	165	7	5	55		13
GSE - Gestore Servizi Energetici	57	27				206	5	32	344	68		1
Altre imprese a controllo statale ^(*)	27	18					28		59	3		
	225	744			1	360	2.882	43	580	227	19	13
Fondi pensione e fondazioni												
		2					4	24				
	3.603	3.259	944	688	46.653	7.573	4.619	323	8.596	1.301	419	369

(a) I costi si differenziano da quelli dello schema di conto economico perché sono esposti al lordo delle quote capitalizzate e del costo per personale in comando.

(b) I ricavi si differenziano da quelli dello schema di conto economico perché sono esposti i proventi relativi al personale in comando.

(*) Per rapporti di importo unitario inferiori a €50 milioni.

I rapporti più significativi con le imprese controllate, collegate e joint venture riguardano:

- l'acquisto di greggio da Eni Trading & Shipping SpA e da Eni Mediterranea Idrocarburi SpA sulla base dei corrispettivi legati alle quotazioni dei greggi di riferimento sui mercati internazionali riconosciuti;
- la fornitura di prodotti petroliferi a società italiane controllate (tra le principali Eni Fuel SpA, Eni Mediterranea Idrocarburi SpA, Eni Trading & Shipping SpA, Versalis SpA), nonché di greggi a Eni Deutschland GmbH e prodotti petroliferi a controllate estere, principalmente europee (tra cui Eni Austria GmbH ed Eni Suisse SA). I rapporti sono regolati sulla base di corrispettivi legati alle quotazioni dei prodotti e dei greggi sui mercati internazionali di riferimento riconosciuti;
- la fornitura di gas e GNL a società controllate in Italia (Eni gas e luce SpA, Eni Trading & Shipping SpA, Versalis SpA,) e all'estero (Eni Gas & Power France SA, Eni Gas & Power NV, Unión Fenosa Gas SA, Unión Fenosa Gas Comercializadora SA) sulla base di corrispettivi legati all'andamento dei principali prodotti energetici;
- la fornitura di energia elettrica e vapore a società controllate (Eni gas e luce SpA, EniPower SpA, Eni Gas & Power NV, Eni Trading & Shipping SpA, Versalis SpA);
- l'acquisto di gas da società controllate e collegate (tra le principali Eni Gas & Power NV, Eni Mediterranea Idrocarburi SpA, Eni Norge AS, Eni North Africa BV, Eni Trading & Shipping SpA) sulla base di corrispettivi legati all'andamento dei principali prodotti energetici;
- l'acquisizione di servizi di ingegneria da EniProgetti SpA (ex Tecnomare - Società per lo Sviluppo delle Tecnologie Marine SpA) ed Eni Mozambique Engineering Ltd;
- l'acquisto di carburante per aviazione da Eni France Sàrl ed Eni Deutschland GmbH sulla base di corrispettivi legati alle quotazioni del prodotto sui mercati internazionali riconosciuti;
- la fornitura di servizi specialistici nel campo dell'upstream petrolifero a società controllate e collegate (tra le principali Agip Caspian Sea BV, Eni Angola SpA, Eni Congo SA, Eni Mediterranea Idrocarburi SpA, Eni Norge AS, Eni North Africa BV, leoc Production BV, Nigerian Agip Oil Co Ltd) fatturati sulla base dei costi sostenuti;
- l'acquisizione di servizi di trasporto gas all'estero da Trans Tunisian Pipeline Company SpA; i ricavi verso la Trans Tunisian Pipeline Company SpA riguardano essenzialmente la vendita del gas utilizzato dalla società per assolvere il proprio debito d'imposta in natura nei confronti dello Stato tunisino;
- l'acquisizione di servizi relativi all'utilizzo del mezzo navale Firenze FPSO impiegato nel giacimento offshore Aquila da Floaters SpA;
- l'acquisto di prodotti petrolchimici da Ecofuel SpA sulla base di corrispettivi legati alle quotazioni sui mercati internazionali riconosciuti dei prodotti;
- l'acquisizione di vapore ed energia elettrica e titoli ambientali da EniPower SpA e di energia elettrica da Enipower Mantova Spa e Società EniPower Ferrara Srl;
- l'acquisizione del servizio di cabotaggio (via mare) di prodotti da Eni Trading & Shipping SpA;
- il servizio di Tolling che Eni acquista dalle società EniPower SpA ed EniPower Mantova SpA prevede la consegna in conto lavorazione del gas e la messa a disposizione dell'energia elettrica prodotta;
- l'acquisizione di servizi di ingegneria e di perforazione dal Gruppo Saipem;
- il riconoscimento a Syndial Servizi Ambientali SpA degli oneri ambientali sostenuti a fronte di garanzie rilasciate all'atto della cessione delle partecipazioni in Agricoltura SpA e Singea SpA.

Eni ha inoltre rapporti commerciali con società di scopo finalizzati alla prestazione di servizi al Gruppo Eni (tra le principali EniServizi SpA ed Eni Insurance Designated Activity Company). In particolare i rapporti con EniServizi SpA che svolge servizi generali quali la gestione di immobili, la ristorazione, la guardiania, l'approvvigionamento dei beni non strategici e la gestione di magazzini. In considerazione dell'attività svolta e della natura della correlazione (società possedute interamente o pressoché interamente), i servizi forniti da queste società sono regolati sulla base di tariffe definite sulla base dei costi sostenuti – così come quelli che Eni fornisce alle proprie controllate in ambito informatico, amministrativo, finanziario, legale e di procurement – e della remunerazione del capitale investito.

Eni stipula con Eni Trading & Shipping SpA contratti derivati a copertura del rischio commodity.

I rapporti più significativi con le imprese controllate dallo Stato riguardano:

- la vendita di gasolio, la vendita di carburante tramite carte di pagamento, la compravendita di gas e l'acquisizione di servizi di distribuzione di energia elettrica con il Gruppo Enel;
- la compravendita di energia elettrica, gas e titoli ambientali e la vendita di prodotti petroliferi a GSE - Gestore Servizi Energetici per la costituzione delle scorte specifiche tenute dall'Organismo Centrale di Stoccaggio Italiano (OCSIT) in accordo al decreto legislativo n. 249/12;
- l'acquisizione di servizi di dispacciamento e la compravendita di energia elettrica per esigenze di bilanciamento del sistema sulla base di corrispettivi legati all'andamento dei principali prodotti energetici e la stipula di contratti derivati su commodity a copertura del rischio di volatilità del corrispettivo per l'assegnazione dei diritti di utilizzo della capacità di trasporto con il Gruppo Terna.
- l'acquisizione di servizi di trasporto, di stoccaggio e servizi di distribuzione del gas dal Gruppo Snam e dal Gruppo Italgas sulla base delle tariffe stabilite dall'Autorità di Regolazione per Energia Reti e Ambiente nonché la compravendita di gas per esigenze di bilanciamento del sistema sulla base di corrispettivi legati all'andamento dei principali prodotti energetici.

L'analisi dei rapporti di natura finanziaria con le imprese controllate, collegate e joint venture e con altre società controllate dallo Stato è la seguente:

Esercizio 2017

Denominazione	(€ milioni)	31.12.2017			2017			
		Crediti	Debiti	Garanzie	Oneri	Proventi	Derivati	Discontinued Operations
Imprese controllate								
Banque Eni SA		364	52				(2)	
Eni adfin SpA			211					
Eni finance international SA		5.282	381	26.756	25	158	(370)	
Eni Finance USA Inc				2.894		1		
Eni gas e luce SpA		736				13		
Eni Hewett Ltd				68				
Eni Mediterranea Idrocarburi SpA		177	1			2		
Eni Trading & Shipping SpA		168	602	2.027		17	1	
Eni Trading & Shipping Inc			13	76				
EniPower SpA			209					
EniProgetti SpA		76	12			1		
LNG Shipping SpA		3	188					
Raffineria di Gela SpA		145	3			1		
Serfactoring SpA		159	14			1		
Servizi Fondo Bombole Metano SpA		60	9			1		
Syndial SpA			2.065	39		2		
Tigáz-DSO Foldgázelosztó Kft		159						
Trans Tunisian Pipeline Company SpA		256	2			3	(1)	
Versalis SpA		70	160	15		3	3	
Altre ^(*)		145	334	40	1	9	20	
		7.800	4.256	31.915	26	212	(349)	
Imprese collegate e joint venture								
Gruppo Saipem				56		13		
Società EniPower Ferrara Srl		76	28			1		
Altre ^(*)		27	20			1		
		103	48	56		15		
Imprese controllate dallo Stato								
Altre imprese a controllo statale ^(*)					3			
					3			
		7.903	4.304	31.971	29	227	(349)	

(*) Per rapporti di importo unitario inferiori a €50 milioni.

Esercizio 2016

Denominazione	(€ milioni)	31.12.2016			2016			Discontinued Operations
		Crediti	Debiti	Garanzie	Oneri	Proventi	Derivati	
Imprese controllate								
Ecofuel SpA			51				(3)	
Eni Adfin SpA			185					
Eni Finance International SA		7.572	696	27.107	19	108	410	
Eni Finance USA Inc				3.266				
Eni Gas & Power France SA				28				
Eni Hewett Limited				72				
Eni Mediterranea Idrocarburi SpA		161				1		
Eni Trading & Shipping Inc			15	104				
Eni Trading & Shipping SpA		176	793	1.474		16	26	
EniPower Mantova SpA		69	12					
EniPower SpA		54	172					
EniServizi SpA		72	20			1		
LNG Shipping SpA			176					
Raffineria di Gela SpA		87				1		
Serfactoring SpA		173	2			1		
Syndial Servizi Ambientali SpA			2.099	39		2		
Trans Tunisian Pipeline Company SpA		402	11			4		
Versalis SpA		150	92	15				
Altre ^(*)		135	312	67	2	29	11	
		9.051	4.636	32.172	21	163	444	
Imprese collegate e joint venture								
Gruppo Saipem				82		28	28	
Società EniPower Ferrara Srl		90	46			1		
Altre ^(*)		31	21			2		
		121	67	82		31	28	
Imprese controllate dallo Stato								
Gruppo Cassa Depositi e Prestiti								410
Altre imprese a controllo statale ^(*)					3			
					3			410
		9.172	4.703	32.254	24	194	472	410

[*] Per rapporti di importo unitario inferiori a €50 milioni.

Eni provvede alla centralizzazione e copertura dei rischi di cambio e di tasso di interesse delle società del Gruppo attraverso la stipula di contratti derivati con le stesse e con le controparti terze.

I rapporti finanziari con le imprese del Gruppo sono regolati in forza di una convenzione in base alla quale Eni provvede alla copertura dei fabbisogni finanziari e all'impiego della liquidità del Gruppo. Le

condizioni applicate fanno riferimento ai tassi di mercato correnti al momento delle transazioni (tassi Euribor e cambi Banca Centrale Europea), con spread coerenti con i livelli di primarie controparti attribuibili alla società del Gruppo.

Per l'illustrazione delle principali garanzie con parti correlate si rinvia alla nota n. 35 – "Garanzie, Impegni e rischi".

Incidenza delle operazioni o posizioni con parti correlate sulla situazione patrimoniale, sul risultato economico e sui flussi finanziari

L'incidenza delle operazioni o posizioni con parti correlate sulle voci di stato patrimoniale è indicata nella seguente tabella riepilogativa:

[€ milioni]	31.12.2017			31.12.2016		
	Totale	Entità correlate	Incidenza %	Totale	Entità correlate	Incidenza %
Disponibilità liquide ed equivalenti	6.214	368	5,92	4.583	41	0,89
Crediti commerciali e altri crediti	8.587	6.159	71,72	15.658	11.254	71,87
Altre attività correnti	693	378	54,55	1.011	644	63,70
Altre attività finanziarie	4.832	4.812	99,59	1.428	1.406	98,46
Altre attività non correnti	481	164	34,10	700	374	53,43
Passività finanziarie a breve termine	4.146	3.923	94,62	4.159	4.006	96,32
Quote a breve di passività finanziarie a lungo termine	1.973	..	n.s.	3.014	1	0,03
Debiti commerciali e altri debiti	6.225	3.156	50,70	6.209	3.051	49,14
Altre passività correnti	872	511	58,60	1.205	632	52,45
Passività finanziarie a lungo termine	18.843	381	2,02	19.554	696	3,56
Altre passività non correnti	881	143	16,23	1.366	264	19,33

L'incidenza delle operazioni con parti correlate sulle voci del conto economico è indicata nella seguente tabella di sintesi:

[€ milioni]	2017			2016		
	Totale	Entità correlate	Incidenza %	Totale	Entità correlate	Incidenza %
Continuing Operations						
Ricavi della gestione caratteristica	28.984	10.939	37,74	27.718	9.897	35,71
Altri ricavi e proventi	2.316	77	3,32	547	310	56,67
Acquisti, prestazioni di servizi e costi diversi	27.358	13.711	50,12	27.247	12.388	45,47
Altri proventi (oneri) operativi	(239)	(249)	n.s.	(50)	369	n.s.
Proventi finanziari	1.682	227	13,50	2.149	194	9,03
Oneri finanziari	2.698	29	1,07	2.540	24	0,94
Strumenti finanziari derivati	480	(349)	n.s.	(34)	472	n.s.
Proventi (oneri) su partecipazioni	2.702		n.s.	6.058		n.s.
Discontinued Operations			n.s.	355	410	n.s.

I principali flussi finanziari con parti correlate sono indicati nella seguente tabella:

[€ milioni]	2017	2016
Ricavi e proventi	12.107	12.739
Costi e oneri	(14.659)	(14.053)
Variazione dei crediti commerciali, diversi ed altre attività	188	(391)
Variazione dei debiti commerciali, diversi ed altre passività	(137)	(1.541)
Interessi	186	160
Flusso di cassa netto da attività operativa	(2.315)	(3.086)
Investimenti in immobilizzazioni materiali e immateriali	(32)	(44)
Disinvestimenti in partecipazioni e titoli		463
Variazione debiti e crediti relativi all'attività di investimento		(43)
Variazione crediti finanziari	(1.171)	(3.812)
Flusso di cassa netto da attività di investimento	(1.203)	(3.436)
Variazione debiti finanziari/crediti finanziari non strumentali	3.153	(1.693)
Flusso di cassa netto da attività di finanziamento	3.153	(1.693)
Totale flussi finanziari verso entità correlate	(365)	(8.215)

L'incidenza dei flussi finanziari con parti correlate è indicata nella seguente tabella di sintesi:

(€ milioni)	2017			2016		
	Totale	Entità correlate	Incidenza %	Totale	Entità correlate	Incidenza %
Flusso di cassa da attività operativa	3.281	(2.315)	n.s.	6.623	(3.086)	n.s.
Flusso di cassa da attività di investimento	(1.008)	(1.203)	n.s.	(3.618)	(3.436)	n.s.
Flusso di cassa da attività di finanziamento	(642)	3.153	n.s.	(2.560)	(1.693)	n.s.

43 | Eventi ed operazioni significative non ricorrenti

Non si rilevano oneri e proventi non ricorrenti per l'anno 2017.

44 | Posizioni o transazioni derivanti da operazioni atipiche e/o inusuali

Non si rilevano posizioni o transazioni derivanti da operazioni atipiche e/o inusuali.

45 | Fatti di rilievo avvenuti dopo la chiusura dell'esercizio

Non si segnalano fatti di rilievo avvenuti dopo la chiusura dell'esercizio.

Proposte del Consiglio di Amministrazione all'Assemblea degli azionisti

Signori Azionisti,

Il Consiglio di Amministrazione Vi propone di:

- approvare il bilancio di esercizio al 31 dicembre 2017 di Eni SpA che chiude con l'utile di 3.586.228.088,80 euro;
- attribuire l'utile dell'esercizio di 3.586.228.088,80 euro, che residua in 2.145.772.035,60 euro dopo la distribuzione dell'acconto sul dividendo dell'esercizio 2017 di 0,4 euro per azione deliberato dal Consiglio di Amministrazione del 14 settembre 2017, come segue:
 - alla riserva di cui all'art. 6, comma 2, del D.Lgs. 28 febbraio 2005 n. 38, quanto a 27.762.774,05 euro;
 - agli Azionisti a titolo di dividendo l'importo di 0,4 euro per ciascuna delle azioni che risulteranno in circolazione alla data di stacco cedola, escluse le azioni proprie in portafoglio a quella data, e a saldo dell'acconto sul dividendo dell'esercizio 2017 di 0,4 euro per azione. Il dividendo relativo all'esercizio 2017 si determina pertanto tra acconto e saldo in 0,8 euro per azione; il pagamento del saldo dividendo 2017 di 0,4 euro il 23 maggio 2018, con data di stacco il 21 maggio 2018 e "record date" il 22 maggio 2018;
 - l'utile dell'esercizio residuo è attribuito alla riserva disponibile.

15 marzo 2018

per il Consiglio di Amministrazione

La Presidente
Emma Marcegaglia

Relazione del Collegio Sindacale all'Assemblea degli azionisti ai sensi dell'art 153 D.Lgs. 58/1998

Signori Azionisti,

la presente Relazione è stata redatta dal Collegio Sindacale nominato per il triennio 2017-2018-2019 dall'Assemblea degli Azionisti con delibera del 13 aprile 2017.

Nel corso dell'esercizio chiuso al 31 dicembre 2017, il Collegio ha svolto le attività di vigilanza previste dalla legge, tenuto conto dei Principi enunciati nelle Norme di comportamento del Collegio Sindacale raccomandate dal Consiglio Nazionale dei Dottori Commercialisti e degli Esperti Contabili, delle disposizioni Consob in materia di controlli societari e delle indicazioni contenute nel Codice di Autodisciplina. Il Collegio ha altresì svolto le attività richieste dal Sarbanes Oxley Act, normativa che si applica ad Eni SpA quale società emittente quotata alla Borsa di New York (NYSE), in quanto, così come deliberato dal Consiglio di Amministrazione del 22 marzo 2005, al Collegio stesso competono anche i compiti attribuiti dalla normativa statunitense all'Audit Committee. Inoltre, avendo Eni adottato il modello di governance tradizionale, il Collegio Sindacale si identifica con il "Comitato per il controllo interno e la revisione contabile" cui competono dall'esercizio 2017 ulteriori specifiche funzioni di controllo e monitoraggio in tema di informativa finanziaria e revisione legale previste dall'art. 19 del D.Lgs. 27 gennaio 2010 n. 39 così come modificato dal D.Lgs. 17 luglio 2016 n. 135.

Con la presente Relazione, anche in osservanza delle indicazioni fornite dalla Consob, con comunicazione DEM/1025564 del 6 aprile 2001, successivamente modificata ed integrata, il Collegio Sindacale dà conto di tali attività svolte nel corso dell'esercizio, distintamente per ciascun oggetto di vigilanza previsto dalle normative che regolano l'attività del Collegio.

Attività di vigilanza sull'osservanza delle norme di legge, regolamentari e statutarie

Nel corso dell'esercizio 2017 il Collegio si è complessivamente riunito 21 volte, delle quali 13 successivamente all'Assemblea che ne ha rinnovato la composizione, sempre con la partecipazione di tutti i suoi componenti con la sola eccezione dell'assenza giustificata di due Sindaci ad una riunione nel corso dell'attuale mandato e di un altro Sindaco ad una riunione nel corso del precedente. Il Collegio, sia nella sua composizione precedente, sia in quella attuale, ha assistito nella sua interezza a tutte le riunioni del Consiglio di Amministrazione con l'assenza di un solo Sindaco ad una riunione nel corso dell'attuale mandato. Inoltre nel 2017 il Sindaco Marco Seracini ha effettuato n. 4 attività individuali di controllo, di cui ha successivamente riferito al Collegio, nell'ambito dell'esame dei report trimestrali predisposti dall'Internal Audit ai sensi della normativa interna che disciplina il processo di ricezione, analisi e trattamento delle segnalazioni inviate o trasmesse a Eni, anche in forma confidenziale o anonima, di cui alla successiva sezione "Attività di vigilanza sul sistema di controllo interno e gestione dei rischi e del sistema amministrativo contabile". Inoltre, il Collegio Sindacale nel corso dell'esercizio 2017, sia nella composizione precedente l'Assemblea del 13 aprile, sia nella sua composizione attuale, ha partecipato nella sua interezza o per il tramite del Presidente o di

suoi delegati, a tutte le riunioni del Comitato Controllo e Rischi, a tutte le riunioni degli altri Comitati del Consiglio di Amministrazione, ed ha altresì incontrato periodicamente l'Organismo di Vigilanza.

In tale ambito il Collegio:

- ha vigilato sulla osservanza della legge e dello statuto;
- ha vigilato, ai sensi dell'art. 149, comma 1, lettera c-bis del D.Lgs. 58/98, sulle modalità di concreta attuazione del Codice di Autodisciplina delle società quotate cui Eni ha aderito con delibera del Consiglio di Amministrazione, da ultimo, del 25 febbraio 2016. Il Collegio ha altresì verificato la corretta applicazione dei criteri e delle procedure di accertamento adottati dal Consiglio per valutare l'indipendenza dei Consiglieri, nonché il rispetto dei criteri di indipendenza da parte dei singoli membri del Collegio, come previsto dal Codice;
- ha rilasciato in senso positivo i pareri di cui all'art. 2389, comma 3, del Codice Civile relativamente ai compensi degli amministratori rivestiti di particolari cariche;
- ha espresso parere favorevole alle seguenti delibere assunte dal Consiglio di Amministrazione:
 - a. ai sensi dell'art. 24 dello Statuto Sociale e dell'art. 154-bis, comma 1, del D.Lgs. 58/98 sulla proposta formulata dall'Amministratore Delegato, d'intesa con la Presidente del Consiglio di Amministrazione, previa valutazione del Comitato per le Nomine, alla nomina del Dirigente Preposto alla redazione dei documenti contabili societari, confermando il titolare del precedente incarico;
 - b. ai sensi del Codice di Autodisciplina cui Eni ha aderito, sulla proposta formulata dalla Presidente del Consiglio di Amministrazione, d'intesa con l'Amministratore Delegato, previa valutazione del Comitato per le Nomine, con il parere favorevole del Comitato Controllo e Rischi, alla nomina del Responsabile della funzione Internal Audit, confermando il titolare del precedente incarico;
 - c. ai sensi del Modello Organizzativo 231 di Eni, sulla proposta formulata dall'Amministratore Delegato d'intesa con la Presidente del Consiglio di Amministrazione, previa valutazione del Comitato per le Nomine, alla nomina dei componenti dell'Organismo di Vigilanza, confermando la precedente composizione.

Attività di vigilanza sul rispetto dei principi di corretta amministrazione e sui rapporti con società controllate o altre parti correlate

Al fine di vigilare sul rispetto dei principi di corretta amministrazione, oltre ad aver partecipato, come sopra esposto, a tutte le riunioni del Consiglio di Amministrazione e dei Comitati del Consiglio, il Collegio Sindacale:

- ha ottenuto dagli Amministratori, con la periodicità prevista dall'articolo 23, comma 3, dello Statuto, le dovute informazioni sull'attività svolta e sulle operazioni di maggior rilievo economico, finanziario e patrimoniale deliberate e poste in essere nell'esercizio da Eni SpA e dalle società controllate; tali informazioni sono esaurientemente rappresentate nella Relazione sulla gestione, cui si rinvia. Sulla base delle informazioni rese disponibili al Collegio, lo stesso può ragionevolmente ritenere che le suddette operazioni

siano conformi alla legge e allo statuto sociale e non siano manifestamente imprudenti, azzardate, o in contrasto con le delibere assunte dall'Assemblea o tali da compromettere l'integrità del patrimonio sociale;

- non ha rilevato l'esistenza di operazioni atipiche o inusuali con società del Gruppo, con terzi o con altre parti correlate. Nel corso dell'esercizio la società non ha acquistato azioni proprie;
- ha valutato positivamente la conformità della Management System Guideline (MSG) "*Operazioni con interessi degli amministratori e sindaci e operazioni con parti correlate*", emessa il 18 novembre 2010 e aggiornata successivamente da ultimo il 4 aprile 2017, ai principi indicati nel regolamento Consob adottato con delibera n. 17221 del 12 marzo 2010 e successive modifiche, nonché l'effettiva applicazione di tale procedura sulla base dell'informativa periodica dalla stessa prevista. Inoltre nella riunione del 18 gennaio 2018, il Consiglio di Amministrazione ha svolto la verifica annuale della predetta MSG confermandone l'adeguatezza rispetto alla normativa di riferimento e senza individuare necessità di modifica o aggiornamento. Il Consiglio di Amministrazione, nella Relazione Finanziaria Annuale, ha fornito esaustiva illustrazione delle operazioni poste in essere con società controllate e con altre parti correlate esplicitandone gli effetti economici, patrimoniali e finanziari, nonché delle modalità di determinazione dell'ammontare dei corrispettivi ad esse afferenti, rappresentando che le stesse sono state compiute nell'interesse della Società e che, fatta eccezione delle operazioni con gli enti che perseguono iniziative di carattere umanitario, culturale e scientifico, esse sono state condotte secondo criteri ordinari di gestione.

Attività di vigilanza sul processo di revisione legale dei conti e sull'indipendenza della società di revisione

La Società di revisione legale ha rilasciato, in data odierna le relazioni ai sensi dell'art. 14 del D.Lgs. 39/2010 e dell'art. 10 del Regolamento (UE) n. 537/2014, per il bilancio di esercizio e per il bilancio consolidato al 31 dicembre 2017, redatti in conformità agli International Financial Reporting Standards - IFRS - adottati dall'Unione Europea. Da tali relazioni risulta che il bilancio di esercizio e il bilancio consolidato dell'Eni forniscono una rappresentazione veritiera e corretta della situazione patrimoniale e finanziaria della Eni SpA e del gruppo Eni al 31 dicembre 2017, del risultato economico e dei flussi di cassa per l'esercizio chiuso a tale data. Con riferimento al bilancio di esercizio e al bilancio consolidato, la Società di revisione legale ha dichiarato che la Relazione sulla gestione e la Relazione sul governo societario e gli assetti proprietari, limitatamente alle informazioni indicate nell'art. 123-bis, comma 4, del D.Lgs. 24 febbraio 1998, n. 58, sono coerenti con il bilancio e sono redatte in conformità alle norme di legge. Inoltre, la società di revisione con riferimento alla dichiarazione di cui all'art. 14, c. 2, lettera e), del D.Lgs. 27 gennaio 2010, n. 39, circa l'eventuale identificazione di errori significativi nella Relazione sulla gestione, sulla base delle conoscenze e della comprensione dell'impresa e del relativo contesto acquisite nel corso della propria attività, ha dichiarato di non avere nulla da riportare. La Società di revisione legale ha rilasciato, infine, la Relazione Aggiuntiva per il Comitato per il controllo interno e la revisione contabile ai sensi dell'art. 11, del Regolamento (UE) n. 537/2014.

Sempre in data odierna la società di revisione ha rilasciato analogo parere positivo sui conti annuali consolidati e sulle relative disclosure contenuti nel Form 20-F che Eni deve depositare presso la SEC

quale foreign issuer quotato al NYSE. Sempre nel Form 20-F è contenuta l'attestazione rilasciata dal revisore ai sensi del Sarbanes Oxley Act dell'adeguatezza del sistema di controllo Eni sull'informativa finanziaria.

In data 15 settembre 2017 la Società di revisione legale ha rilasciato il parere di cui all'art. 2433-bis, comma 5, del Codice Civile relativamente all'acconto sui dividendi deliberato dal Consiglio di Amministrazione in pari data.

Il Collegio Sindacale ha vigilato sull'osservanza delle disposizioni stabilite dal D.Lgs. 30 dicembre 2016, n. 254 in materia di comunicazione di informazioni di carattere non finanziario e di informazioni sulla diversità e il revisore ha verificato l'avvenuta predisposizione della dichiarazione di carattere non finanziario rilasciando una limited assurance circa la sua conformità rispetto a quanto richiesto dal decreto e agli standard/linee guida di rendicontazione utilizzate per la predisposizione dell'informativa medesima.

In allegato alle Note al bilancio di esercizio della Società è riportato il prospetto dei corrispettivi di competenza dell'esercizio riconosciuti alla Società di revisione legale e alle entità appartenenti alla sua rete, ai sensi dell'art. 149-duodecies del Regolamento Emittenti Consob, inclusi gli "altri servizi" forniti ad Eni SpA e alle società controllate dalla Società di revisione legale EY e dai soggetti appartenenti alla sua rete. Alla EY non sono stati attribuiti incarichi non consentiti ai sensi delle normative applicabili ad Eni. I servizi diversi dalla revisione consentiti sono stati preventivamente approvati dal Collegio Sindacale, che ne ha valutato l'adeguatezza alla luce dei criteri previsti dal Regolamento (UE) 537/2014. Tenuto conto delle dichiarazioni di indipendenza rilasciate dalla EY e della relazione di trasparenza prodotta dalla stessa ai sensi dell'art. 18 del D.Lgs. 39/2010, e pubblicata sul proprio sito internet, nonché degli incarichi conferiti alla stessa e alle società appartenenti alla sua rete dall'Eni SpA e dalle società del gruppo, il Collegio non ritiene che esistano aspetti critici in materia di indipendenza della EY.

Il Collegio Sindacale ha tenuto riunioni con i responsabili della Società di revisione legale, anche ai sensi dell'art. 150, comma 3, del D.Lgs. 58/98, dell'art. 19, comma 1, del D.Lgs. 39/2010 e della disciplina prevista dal Sarbanes Oxley Act, nel corso delle quali non sono emersi fatti o situazioni che debbano essere evidenziati nella presente Relazione.

Nel 2017 il Collegio Sindacale ha condiviso la proposta delle competenti funzioni aziendali di anticipare la procedura selettiva per l'assegnazione dell'incarico di revisione legale per il novennio 2019-2027 così da consentire all'Assemblea del 10 maggio 2018 di deliberare l'affidamento del relativo incarico nell'ottica, tra l'altro, di ridurre gli effetti del cd. "cooling in period" e consentire un periodo più adeguato per l'hand over al nuovo revisore. Il Collegio Sindacale, in qualità di Comitato per il controllo interno e la revisione contabile ai sensi dell'art. 19 del D.Lgs. 39/2010, ha approvato la procedura volta alla selezione del revisore legale, ha monitorato i criteri di selezione definiti e il processo di valutazione ad esito dei quali ha presentato al Consiglio di Amministrazione raccomandazione motivata di conferimento dell'incarico di revisione legale ai sensi dell'art. 16 del Regolamento Europeo 537/2014. Tale raccomandazione, accompagnata dalla relativa relazione, è parte integrante della proposta all'ordine del giorno di questa Assemblea.

Attività di vigilanza sul sistema di controllo interno e gestione dei rischi e del sistema amministrativo contabile

Il Collegio Sindacale ha vigilato sull'adeguatezza del sistema di controllo interno e di gestione dei rischi e del sistema amministrativo-contabile, nonché sull'idoneità di questo ultimo a rappresentare correttamente i fatti di gestione, mediante:

- i** l'esame della valutazione positiva espressa dal Consiglio di Amministrazione sull'adeguatezza ed effettivo funzionamento del sistema di controllo interno e di gestione dei rischi;
- ii** l'esame delle Relazioni semestrale ed annuale del Chief Financial Officer/Dirigente Preposto alla redazione dei documenti contabili societari sull'Assetto Amministrativo e Contabile. In particolare tali relazioni hanno rappresentato le metodologie ed i processi definiti ed i supporti informatici implementati per il recepimento dall'esercizio 2018 degli IFRS 15 "Ricavi provenienti da contratti con i clienti" e IFRS 9 "Strumenti finanziari";
- iii** l'esame delle Relazioni semestrale ed annuale del Chief Financial Officer/Dirigente Preposto sul sistema di controllo interno sull'informativa finanziaria dalle quali non emergono carenze significative e per quelle non significative rilevate sono definite le relative azioni correttive;
- iv** l'esame delle Relazioni predisposte nell'ambito delle attività di Risk Management Integrato, volte a rappresentare i principali rischi del Gruppo e le relative azioni di mitigazione focalizzate sulle seguenti tematiche:
 - monitoraggio dei principali rischi aziendali ("Top Risk") ed esiti del Risk Assessment Annuale del portafoglio complessivo dei rischi Eni sulla base di un processo che ha coinvolto 81 società controllate in 28 Paesi. In particolare è stato fornito un focus sulle principali azioni di monitoraggio e di mitigazione attuate su alcuni Top Risk, tra cui il rischio di incidenti rilevanti agli asset upstream, il rischio credit&financing (partner upstream) e il rischio di credito commerciale;
 - esiti delle analisi "What if" sul rischio prezzo Brent e sul rischio Paese volte a verificare la resilienza economico-finanziaria sulla base degli obiettivi del piano strategico 2017-2020;
 - attività progettuali svolte in materia di rischi e specificamente volte a monitorare l'"Affidabilità degli operatori in Joint Venture nel settore upstream", il "Cyber Risk", il "Climate related Risk", il "Reputational Risk" ed infine l'"Integrated Country Risk";
- v** l'esame della Relazione dell'Internal Audit sul sistema di controllo interno e di gestione dei rischi Eni;
- vi** l'esame dei rapporti dell'Internal Audit, nonché l'informativa sugli esiti dell'attività di monitoraggio sull'attuazione delle azioni correttive individuate a seguito dell'attività di audit;
- vii** le informative previste dalle procedure interne in merito alle notizie/notifiche di indagini avviate da parte di organi/autorità dello Stato Italiano o di altri Stati con particolare riguardo a quelle idonee a determinare, se fondate, una responsabilità amministrativa di Eni o sue controllate ex Legge n. 231/2001 (o equivalenti in altri Stati); in merito si segnala che gli eventi di maggior rilievo sono stati oggetto di specifica informativa resa sistematicamente al Collegio dalla Direzione Affari Legali;
- viii** l'ottenimento di informazioni dai responsabili delle rispettive funzioni;
- ix** l'esame dei documenti aziendali e dei risultati del lavoro svolto dalla Società di revisione legale, anche in relazione all'attività da questa svolta ai fini della normativa statunitense – Sarbanes Oxley Act – come indicato nella precedente sezione "Attività di vigilanza sul processo di revisione legale dei conti e sull'indipendenza della società di revisione" della presente Relazione;
- x** i rapporti informativi con i Collegi Sindacali delle principali società controllate ai sensi dell'art. 151, c.1 e 2, del D.Lgs. 58/98;
- xi** la partecipazione ai lavori del Comitato Controllo e Rischi e, nell'occasione in cui gli argomenti trattati lo hanno richiesto, la trattazione congiunta degli stessi con il Comitato;
- xii** la prosecuzione di specifiche iniziative di vigilanza, già avviate dal precedente Collegio Sindacale nel corso dell'esercizio 2014, in relazione ad alcune contestazioni formulate da autorità giudiziarie italiane ed estere. In particolare, relativamente all'acquisizione della concessione mineraria OPL 245 in Nigeria (descritta nella sezione "Contenziosi" della Relazione Finanziaria Annuale), oggetto di indagine da parte della Procura della Repubblica di Milano e delle Autorità nigeriane, il Collegio Sindacale, congiuntamente con l'Organismo di Vigilanza, ha esteso l'incarico forensic affidato nel 2014 ad un primario studio legale internazionale esperto in ambito anticorruzione, al fine di valutare se, alla luce degli atti e dei documenti resi accessibili da parte della Procura di Milano, di quelli resi disponibili dalle autorità inquirenti nigeriane nonché di ogni altra informazione utile allo scopo dell'indagine resasi disponibile, potessero essere confermate o meno le conclusioni raggiunte a seguito delle verifiche precedentemente svolte sulla vicenda e dalle quali a giudizio dell'esperto indipendente non erano emerse evidenze di condotte illecite da parte della Società. Agli esiti di tali ulteriori verifiche, lo Studio Legale internazionale incaricato ha confermato le proprie precedenti conclusioni. Il Collegio Sindacale ha preso atto, anche ai fini dei conseguenti adempimenti richiesti dall'art. 149, comma 3, del TUF, secondo le procedure adottate dal Collegio Sindacale, dell'esito dell'udienza preliminare del 20 dicembre 2017 che ha disposto il rinvio a giudizio tra gli altri di Eni, quale persona giuridica ai sensi della Legge 231, dell'attuale Amministratore Delegato, del Chief Development, Operations & Technology Officer, e dell'EVP Direzione International Negotiations oltre che del precedente Amministratore Delegato. Il Collegio Sindacale monitora l'evoluzione processuale mediante incontri periodici con la Direzione Affari Legali. In relazione, inoltre, alle indagini in corso da parte della Procura di Milano che coinvolgono, fra gli altri, anche un dirigente Eni in merito ad un presunto intralcio dell'attività giudiziaria condotta dalla stessa Procura, il Collegio Sindacale ha monitorato le iniziative avviate dalla Società, non compresa fra i soggetti indagati, fra le quali, l'affidamento di un incarico ad un soggetto indipendente per lo svolgimento di un'indagine forensic su documenti e fatti relativi a tali vicende. Il consulente incaricato, le cui analisi sono in una fase preliminare, sta completando la raccolta della documentazione acquisita nell'ambito dell'indagine giudiziaria. Il Collegio Sindacale ha, inoltre, mantenuto un costante scambio informativo con la Società di revisione, anche con specifico riferimento al programma di lavoro dalla stessa svolto in merito a tali vicende. Da tali attività non sono emersi, allo stato, ulteriori elementi informativi da portare all'attenzione di questa Assemblea. Altresì il Collegio monitora anche ai fini, ove ricorrano i presupposti, dei

conseguenti adempimenti richiesti dall'art. 149, comma 3, del TUF, secondo le procedure deliberate dal Collegio stesso, gli sviluppi degli altri principali procedimenti, rilevanti anche ai fini del D.Lgs. 231/01, avviati da autorità italiane e straniere (descritti nella sezione "Contenziosi" della Relazione Finanziaria Annuale) tra cui: i) il procedimento penale avente per oggetto, tra l'altro, l'ipotesi di disastro innominato per l'area di Gela, per il quale il Giudice per l'Udienza Preliminare di Gela ha emesso, in data 28 febbraio 2018, decreto di rinvio a giudizio nei confronti della società Raffineria di Gela SpA ex D.Lgs. 231/01 e di dipendenti Eni; ii) il procedimento su presunti pagamenti corruttivi in relazione ad alcuni contratti aggiudicati da Saipem in Algeria; iii) il procedimento avviato nel 2016 dalla Procura della Repubblica di Potenza per asserite violazioni di norme a tutela dell'ambiente nell'attività produttiva del Centro Oli di Viggiano in Val D'Agri; iv) il procedimento avviato dalla Procura della Repubblica di Milano nei confronti, tra gli altri, del Chief Development, Operation & Technology Officer Eni e di un altro dipendente Eni, per presunti comportamenti corruttivi posti in essere in Congo nell'individuazione di partner nelle iniziative minerarie locali.

La section 301 del Sarbanes Oxley Act del 2002 richiede all'Audit Committee, ossia, per quanto detto in precedenza, per l'Eni al Collegio Sindacale, di istituire adeguate procedure per (a) la ricezione, l'archiviazione e il trattamento delle segnalazioni ricevute dalla società riguardanti tematiche contabili, di sistema di controllo interno o di revisione contabile; e (b) l'invio confidenziale o anonimo da parte di dipendenti della società di segnalazioni riguardanti problematiche contabili o di revisione. In applicazione di tale disposizione il Collegio ha approvato la procedura "*Segnalazioni anche anonime ricevute da Eni SpA e da società controllate in Italia e all'estero*", da ultimo il 4 aprile 2017. La procedura prevede l'istituzione di canali informativi idonei a garantire la ricezione, l'analisi e il trattamento di segnalazioni relative a problematiche di controllo interno e gestione dei rischi, informativa finanziaria, responsabilità amministrativa della società, frodi o altre materie inoltrate da dipendenti, membri degli organi sociali o terzi, anche in forma confidenziale o anonima. La procedura, il cui assetto è stato valutato già in passato conforme alle best practice da consulenti esterni indipendenti, fa parte degli Strumenti Normativi Anti-Corruzione di Eni previsti dalla Management System Guideline Anti-Corruzione di cui costituisce l'Allegato E e risponde agli adempimenti previsti dal Sarbanes Oxley Act del 2002, dal Modello di organizzazione, gestione e controllo ex D.Lgs. n. 231 del 2001 e dalla MSG Anti-Corruzione stessa. A tal riguardo il Collegio ha esaminato i rapporti trimestrali elaborati per il 2017 dall'Internal Audit Eni, con l'evidenza di tutte le segnalazioni ricevute nell'anno e degli esiti degli accertamenti effettuati. In particolare, dai rapporti trimestrali relativi al 2017 si rileva che nel corso dell'esercizio sono stati aperti n. 73 fascicoli di segnalazioni (103 nel 2016), di cui n. 58 attinenti a tematiche relative al sistema di controllo interno e gestione dei rischi (73 nel 2016) e 15 relativi ad altre materie (30 nel 2016). Sulla base delle istruttorie concluse dall'Internal Audit e dagli Organismi di Vigilanza competenti, nel corso del 2017 sono stati chiusi n. 83 fascicoli (111 nel 2016), di cui n. 61 (73 nel 2016) afferenti il sistema di controllo interno e gestione dei rischi e 22 (38 nel 2016) relativi ad altre materie. In particolare, relativamente ai 61 fascicoli afferenti il sistema di controllo interno e gestione dei rischi, dagli accertamenti riferiti al Collegio Sindacale dall'Internal Audit è risultato che 8 fascicoli contengono rilievi almeno

in parte fondati (18 nel 2016), con la conseguente adozione di azioni correttive riguardanti il sistema di controllo interno e gestione dei rischi. In 26 fascicoli (30 nel 2016) gli accertamenti condotti dall'Internal Audit non hanno evidenziato elementi o riscontri tali da poter ritenere fondati i fatti segnalati; nei rimanenti 27 fascicoli (25 nel 2016), ancorché dagli accertamenti eseguiti dall'Internal Audit non siano stati evidenziati elementi o riscontri tali da poter ritenere fondati i fatti segnalati, sono state comunque intraprese azioni di miglioramento del sistema di controllo interno e gestione dei rischi. Al 31 dicembre 2017, restavano aperti n. 19 fascicoli (29 al 31 dicembre 2016), di cui n. 16 afferenti a tematiche del sistema di controllo interno e gestione dei rischi (19 al 31 dicembre 2016) e 3 relativi ad altre materie (10 nel 2016). Sulla base degli elementi informativi acquisiti all'esito degli accertamenti eseguiti o ancora in corso, allo stato attuale, non ci sono osservazioni o rilievi da sottoporre all'attenzione dell'Assemblea.

Esposti, denunce ai sensi dell'art. 2408 del Codice Civile

Dalla data della precedente Relazione del Collegio Sindacale e sino alla data della presente Relazione, sono pervenute n. 21 denunce ai sensi dell'art. 2408 del Codice Civile da parte di alcuni azionisti. Le denunce hanno avuto ad oggetto essenzialmente i principali procedimenti giudiziari illustrati nella Relazione Finanziaria, i procedimenti avviati dalla autorità garante della concorrenza e del mercato in merito alle pratiche commerciali poste in essere da Eni SpA prima e dalla sua controllata Eni Gas e Luce SpA poi e l'inadeguatezza delle risposte formulate ad alcune domande pre-assembleari in occasione della Assemblea degli azionisti del 13 aprile 2017. Il Collegio ha approfondito tutte le denunce ricevute anche mediante incontri con i vertici delle strutture aziendali competenti e ad esito di tali approfondimenti, non ha riscontrato elementi per ritenere fondate le irregolarità prospettate, ritenendo adeguate le analisi condotte dalla società e le azioni poste in essere.

Il Collegio non è a conoscenza di altri esposti di cui dare menzione all'Assemblea.

Attività di vigilanza sull'adeguatezza della struttura organizzativa

Il Collegio ha acquisito conoscenza e vigilato, per quanto di sua competenza, sull'adeguatezza della struttura organizzativa della Società e sull'adeguatezza delle disposizioni impartite dalla Società alle società controllate ai sensi dell'art. 114, comma 2, del D.Lgs. 58/98, tramite: (1) l'acquisizione di informazioni dai responsabili delle competenti funzioni aziendali; (2) incontri e scambi di informazioni con i Collegi Sindacali delle controllate rilevanti ai fini del reciproco scambio di dati e informazioni; (3) incontri con la Società di revisione legale ed esiti di specifiche attività di verifica effettuate dalla stessa anche sulle controllate estere.

Nell'ambito della propria attività di vigilanza il Collegio ha altresì preso visione e ottenuto informazioni sulle attività di carattere organizzativo e procedurale, poste in essere ai sensi dei D.Lgs. 231/2001 e successive integrazioni e modifiche, sulla responsabilità amministrativa degli Enti per i reati previsti da tali normative; tali attività sono illustrate nella Relazione sul governo societario e gli assetti proprietari, cui si rinvia. L'Organismo di Vigilanza Eni ha relazionato al Collegio Sindacale sulle attività svolte nel corso dell'esercizio 2017 ivi incluso il processo di continuo aggiornamento del Modello organizzativo senza segnalare fatti o situazioni che debbano essere evidenziati nella presente Relazione. Inoltre, anche nell'ambito degli incontri con le

competenti strutture della Direzione Compliance, il Collegio Sindacale ha ricevuto informativa in merito alla realizzazione di un nuovo modello di compliance in materia di responsabilità di impresa per le società controllate estere. In particolare per tali società, in sostituzione dell'adozione formale di un "Modello 231", è stata prevista l'implementazione di presidi di controllo relativi ad alcune specifiche "categorie di reato 231" per le quali, secondo una logica risk-based, si ritiene esistente un più significativo rischio di responsabilità amministrativa di impresa. È previsto, inoltre, che in luogo della nomina degli Organismi di Vigilanza vengano costituiti, in base al livello di rischio di ciascuna realtà, Local Compliance Committee, con membri interni alla società, ovvero, per le società a maggior rischio, Compliance Supervisory Body composti da componenti interni ed esterni qualificati. Con riferimento, infine, alle disposizioni di cui all'art. 15 del Regola-

mento Mercati (adottato dalla Consob con delibera n. 20249 del 28 dicembre 2017), relative alle società controllate rilevanti costituite e regolate dalla legge di Stati non appartenenti all'Unione Europea, il Collegio Sindacale segnala che, alla data del 31 dicembre 2017, le società cui si applica tale disposizione sono incluse fra le imprese in ambito ai fini del Sistema di Controllo Interno Eni sull'Informativa Finanziaria rispetto al quale non sono state segnalate carenze significative.

Valutazioni conclusive

Sulla base dell'attività di vigilanza svolta nel corso dell'esercizio il Collegio non rileva motivi ostativi all'approvazione del bilancio al 31 dicembre 2017 ed alle proposte di delibera formulate dal Consiglio di Amministrazione.

6 aprile 2018

Rosalba Casiraghi



Enrico Maria Bignami



Paola Camagni



Andrea Parolini



Marco Seracini



Attestazione a norma delle disposizioni dell'art. 154-bis, comma 5 del D.Lgs. 58/1998 (Testo Unico della Finanza)

1. I sottoscritti Claudio Descalzi e Massimo Mondazzi in qualità, rispettivamente, di Amministratore Delegato e di Dirigente preposto alla redazione dei documenti contabili societari di Eni SpA, attestano, tenuto anche conto di quanto previsto dall'art. 154-bis, commi 3 e 4, del Decreto Legislativo 24 febbraio 1998, n. 58:
 - l'adeguatezza in relazione alle caratteristiche dell'impresa e
 - l'effettiva applicazione delle procedure amministrative e contabili per la formazione del bilancio d'esercizio nel corso dell'esercizio 2017.
2. Le procedure amministrative e contabili per la formazione del bilancio d'esercizio al 31 dicembre 2017 sono state definite e la valutazione della loro adeguatezza è stata effettuata sulla base delle norme e metodologie definite da Eni in coerenza con il modello Internal Control – Integrated Framework emesso dal Committee of Sponsoring Organizations of the Treadway Commission che rappresenta un framework di riferimento per il sistema di controllo interno generalmente accettato a livello internazionale.
3. Si attesta, inoltre, che:
 - 3.1 Il bilancio d'esercizio al 31 dicembre 2017:
 - a) è redatto in conformità ai principi contabili internazionali applicabili riconosciuti nella Comunità Europea ai sensi del regolamento (CE) n. 1606/2002 del Parlamento Europeo e del Consiglio del 19 luglio 2002;
 - b) corrisponde alle risultanze dei libri e delle scritture contabili;
 - c) è idoneo a fornire una rappresentazione veritiera e corretta della situazione patrimoniale, economica e finanziaria dell'emittente.
 - 3.2 La relazione sulla gestione comprende un'analisi attendibile dell'andamento e del risultato della gestione, nonché della situazione dell'emittente, unitamente alla descrizione dei principali rischi e incertezze cui è esposto.

15 marzo 2018

/firma/ Claudio Descalzi

Claudio Descalzi

Amministratore Delegato

/firma/ Massimo Mondazzi

Massimo Mondazzi

Chief Financial Officer

Relazione della Società di revisione



EY S.p.A.
Via Po, 32
00198 Roma

Tel: +39 06 324751
Fax: +39 06 32475504
ey.com

Relazione della società di revisione indipendente ai sensi dell'art. 14 del D. Lgs. 27 gennaio 2010, n. 39 e dell'art. 10 del Regolamento (UE) n. 537/2014

Agli Azionisti della
Eni S.p.A.

Relazione sulla revisione contabile del bilancio d'esercizio

Giudizio

Abbiamo svolto la revisione contabile del bilancio d'esercizio della Eni S.p.A. (la "Società"), costituito dallo stato patrimoniale al 31 dicembre 2017, dal conto economico, dal prospetto dell'utile complessivo, dal prospetto delle variazioni nelle voci di patrimonio netto, dal rendiconto finanziario per l'esercizio chiuso a tale data e dalle note al bilancio che includono anche la sintesi dei più significativi principi contabili applicati.

A nostro giudizio, il bilancio d'esercizio fornisce una rappresentazione veritiera e corretta della situazione patrimoniale e finanziaria della Società al 31 dicembre 2017, del risultato economico e dei flussi di cassa per l'esercizio chiuso a tale data, in conformità agli International Financial Reporting Standards adottati dall'Unione Europea, nonché ai provvedimenti emanati in attuazione dell'art. 9 del D. Lgs. 28 febbraio 2005, n. 38.

Elementi alla base del giudizio

Abbiamo svolto la revisione contabile in conformità ai principi di revisione internazionali (ISA Italia). Le nostre responsabilità ai sensi di tali principi sono ulteriormente descritte nella sezione *Responsabilità della società di revisione per la revisione contabile del bilancio d'esercizio* della presente relazione. Siamo indipendenti rispetto alla Società in conformità alle norme e ai principi in materia di etica e di indipendenza applicabili nell'ordinamento italiano alla revisione contabile del bilancio. Riteniamo di aver acquisito elementi probativi sufficienti ed appropriati su cui basare il nostro giudizio.

Aspetti chiave della revisione contabile

Gli aspetti chiave della revisione contabile sono quegli aspetti che, secondo il nostro giudizio professionale, sono stati maggiormente significativi nell'ambito della revisione contabile del bilancio dell'esercizio in esame. Tali aspetti sono stati da noi affrontati nell'ambito della revisione contabile e nella formazione del nostro giudizio sul bilancio d'esercizio nel suo complesso; pertanto su tali aspetti non esprimiamo un giudizio separato.

EY S.p.A.
Sede Legale: Via Po, 32 - 00198 Roma
Capitale Sociale deliberato Euro 3.250.000,00, sottoscritto e versato Euro 3.100.000,00 i.v.
Iscritta alla S.O. del Registro delle Imprese presso la C.C.I.A.A. di Roma
Codice fiscale e numero di iscrizione 00434000984 - numero R.E.A. 250904
P.IVA 00891231003
Iscritta al Registro Revisori Legali al n. 70945 Pubblicato sulla G.U. Suppl. 13 - IV Serie Speciale del 17/2/1998
Iscritta all'Albo Speciale delle società di revisione
Consob al progressivo n. 2 delibera n.10831 del 16/7/1997

A member firm of Ernst & Young Global Limited



Abbiamo identificato i seguenti aspetti chiave della revisione contabile:

Aspetti chiave	Risposte di revisione
<p>Riserve di petrolio e di gas naturale</p> <p>La stima dell'entità delle riserve di petrolio e di gas naturale è stata ritenuta un aspetto chiave della revisione a causa dell'incertezza tecnica connessa alla valutazione delle quantità e alla complessità degli accordi contrattuali che regolano i termini e le condizioni di sfruttamento dei giacimenti. Tali stime hanno effetti significativi su alcune voci del bilancio, quali ammortamenti e svalutazioni delle attività materiali e immateriali del settore Exploration & Production (E&P) e i relativi fondi di abbandono e ripristino.</p> <p>Le riserve rappresentano, inoltre, un indicatore fondamentale delle potenziali performance future della Società.</p> <p>La Società ha fornito l'informativa relativa alle riserve di petrolio e di gas naturale nella nota 5 "Stime contabili e giudizi significativi".</p>	<p>Le nostre procedure di revisione in risposta all'aspetto chiave hanno riguardato, tra l'altro: (i) la comprensione del processo adottato dalla Società per la determinazione della stima delle riserve di petrolio e di gas naturale; (ii) l'analisi del disegno e la verifica dell'operatività dei controlli chiave; (iii) la valutazione della competenza e obiettività del personale interno preposto a tali stime e degli esperti terzi incaricati dalla Società di effettuare una valutazione indipendente delle riserve; (iv) l'esame delle principali assunzioni, quali le previsioni dei profili di produzione, degli investimenti, dei costi operativi, dei costi per lo smantellamento e il ripristino del sito; (v) l'analisi delle assunzioni sottostanti al riconoscimento delle riserve "certe non sviluppate" (<i>proved undeveloped</i>); (vi) il confronto dei risultati del processo di stima interno della Società con le valutazioni risultanti dalle relazioni emesse dai suddetti esperti terzi; (vii) la verifica della coerenza dei volumi delle riserve stimate con quelli utilizzati ai fini del test di impairment, del calcolo degli ammortamenti e della stima dei fondi di abbandono e ripristino. Infine, abbiamo verificato l'adeguatezza dell'informativa fornita nelle note al bilancio in relazione all'aspetto chiave.</p>
<p>Valore recuperabile di alcune attività del settore Exploration & Production (E&P)</p> <p>La verifica del valore recuperabile delle attività materiali e immateriali del settore E&P è stata ritenuta un aspetto chiave della revisione in quanto si basa sulle previsioni dei flussi di cassa futuri, caratterizzate da stime significative. In tale ambito, assumono particolare rilevanza le previsioni dell'andamento atteso nel lungo periodo del prezzo delle <i>commodities</i>, anche considerata la volatilità del mercato petrolifero, delle produzioni, dei costi operativi e degli investimenti.</p>	<p>Le nostre procedure di revisione in risposta all'aspetto chiave hanno riguardato, tra l'altro: (i) la comprensione del processo adottato dalla Società per la verifica della recuperabilità delle suddette attività; (ii) l'analisi del disegno e la verifica dell'operatività dei relativi controlli chiave; (iii) l'analisi delle principali assunzioni formulate dagli amministratori, avvalendoci anche del supporto di nostri specialisti in tecniche di valutazione. In particolare, è stata analizzata la metodologia adottata dalla Società per la stima dei prezzi di medio-lungo termine delle <i>commodities</i>, anche rispetto ai valori</p>



La Società ha fornito l'informativa sulla recuperabilità delle attività nella nota 17 "Svalutazioni e riprese di valore di attività materiali e immateriali" e, con riferimento alla complessità delle stime, nella nota 5 "Stime contabili e giudizi significativi".

espressi dal mercato e dagli analisti di settore; inoltre, abbiamo confrontato le assunzioni utilizzate dagli amministratori per la stima del valore recuperabile delle attività materiali e immateriali con quelle utilizzate per la stima delle riserve di petrolio e gas naturale. Infine, abbiamo verificato l'adeguatezza dell'informativa fornita nelle note al bilancio in relazione all'aspetto chiave.

Procedimenti in materia di responsabilità amministrativa di impresa

La Società è interessata da procedimenti in materia di responsabilità amministrativa d'impresa, a fronte di attività svolte in paesi esteri. La valutazione delle possibili implicazioni per la Società derivanti da tali procedimenti è un processo complesso che comporta l'applicazione di giudizio da parte degli amministratori, in ciò supportata dalle indicazioni dei legali interni ed esterni incaricati di fornire assistenza nei suddetti procedimenti e, pertanto, è stata ritenuta un aspetto chiave della revisione. La Società ha fornito l'informativa sui rischi connessi ai procedimenti in materia di responsabilità amministrativa di impresa nella sezione "Contenziosi" della nota 35 "Garanzie, impegni e rischi".

Le nostre procedure di revisione in risposta all'aspetto chiave, svolte anche con il supporto di nostri specialisti, hanno riguardato, tra l'altro: (i) la comprensione del processo adottato dalla Società relativamente alla complessiva analisi dei procedimenti legali e alla valutazione dell'esito atteso da tali procedimenti; (ii) l'analisi del disegno e la verifica dell'operatività dei relativi controlli chiave; (iii) l'analisi delle principali assunzioni utilizzate dagli amministratori nella valutazione dell'esito atteso, anche attraverso informazioni acquisite dai legali interni ed esterni, dalla funzione internal audit, dal collegio sindacale e dal comitato controllo e rischi; (iv) l'esame della documentazione rilevante relativa a tali procedimenti, nonché delle relazioni predisposte dagli esperti incaricati dalla Società. Infine, abbiamo verificato l'adeguatezza dell'informativa fornita nelle note al bilancio in relazione all'aspetto chiave.

Responsabilità degli amministratori e del collegio sindacale per il bilancio d'esercizio

Gli amministratori sono responsabili per la redazione del bilancio d'esercizio che fornisca una rappresentazione veritiera e corretta in conformità agli International Financial Reporting Standards adottati dall'Unione Europea, nonché ai provvedimenti emanati in attuazione dell'art. 9 del D. Lgs. 28 febbraio 2005, n. 38 e, nei termini previsti dalla legge, per quella parte del controllo interno dagli stessi ritenuta necessaria per consentire la redazione di un bilancio che non contenga errori significativi dovuti a frodi o a comportamenti o eventi non intenzionali.



Gli amministratori sono responsabili per la valutazione della capacità della Società di continuare ad operare come un'entità in funzionamento e, nella redazione del bilancio d'esercizio, per l'appropriatezza dell'utilizzo del presupposto della continuità aziendale, nonché per un'adeguata informativa in materia. Gli amministratori utilizzano il presupposto della continuità aziendale nella redazione del bilancio d'esercizio a meno che abbiano valutato che sussistono le condizioni per la liquidazione della Società o per l'interruzione dell'attività o non abbiano alternative realistiche a tali scelte.

Il collegio sindacale ha la responsabilità della vigilanza, nei termini previsti dalla legge, sul processo di predisposizione dell'informativa finanziaria della Società.

Responsabilità della società di revisione per la revisione contabile del bilancio d'esercizio

I nostri obiettivi sono l'acquisizione di una ragionevole sicurezza che il bilancio d'esercizio nel suo complesso non contenga errori significativi, dovuti a frodi o a comportamenti o eventi non intenzionali, e l'emissione di una relazione di revisione che includa il nostro giudizio. Per ragionevole sicurezza si intende un livello elevato di sicurezza che, tuttavia, non fornisce la garanzia che una revisione contabile svolta in conformità ai principi di revisione internazionali (ISA Italia) individui sempre un errore significativo, qualora esistente. Gli errori possono derivare da frodi o da comportamenti o eventi non intenzionali e sono considerati significativi qualora ci si possa ragionevolmente attendere che essi, singolarmente o nel loro insieme, siano in grado di influenzare le decisioni economiche degli utilizzatori prese sulla base del bilancio d'esercizio.

Nell'ambito della revisione contabile svolta in conformità ai principi di revisione internazionali (ISA Italia), abbiamo esercitato il giudizio professionale e abbiamo mantenuto lo scetticismo professionale per tutta la durata della revisione contabile. Inoltre:

- abbiamo identificato e valutato i rischi di errori significativi nel bilancio d'esercizio, dovuti a frodi o a comportamenti o eventi non intenzionali; abbiamo definito e svolto procedure di revisione in risposta a tali rischi; abbiamo acquisito elementi probativi sufficienti ed appropriati su cui basare il nostro giudizio. Il rischio di non individuare un errore significativo dovuto a frodi è più elevato rispetto al rischio di non individuare un errore significativo derivante da comportamenti od eventi non intenzionali, poiché la frode può implicare l'esistenza di collusioni, falsificazioni, omissioni intenzionali, rappresentazioni fuorvianti o forzature del controllo interno;
- abbiamo acquisito una comprensione del controllo interno rilevante ai fini della revisione contabile allo scopo di definire procedure di revisione appropriate nelle circostanze, e non per esprimere un giudizio sull'efficacia del controllo interno della Società;
- abbiamo valutato l'appropriatezza dei principi contabili utilizzati nonché la ragionevolezza delle stime contabili effettuate dagli amministratori e della relativa informativa;
- siamo giunti ad una conclusione sull'appropriatezza dell'utilizzo da parte degli amministratori del presupposto della continuità aziendale e, in base agli elementi probativi acquisiti, sull'eventuale esistenza di una incertezza significativa riguardo a eventi o circostanze che possono far sorgere dubbi significativi sulla capacità della Società di continuare ad operare come un'entità in funzionamento. In presenza di un'incertezza significativa, siamo tenuti a richiamare l'attenzione nella relazione di revisione sulla relativa informativa di bilancio ovvero, qualora tale informativa sia inadeguata, a riflettere tale circostanza nella formulazione del nostro giudizio. Le nostre conclusioni sono basate sugli elementi probativi acquisiti fino alla data della presente relazione. Tuttavia, eventi o circostanze successivi possono comportare che la Società cessi di operare come un'entità in funzionamento;



- abbiamo valutato la presentazione, la struttura e il contenuto del bilancio d'esercizio nel suo complesso, inclusa l'informativa, e se il bilancio d'esercizio rappresenti le operazioni e gli eventi sottostanti in modo da fornire una corretta rappresentazione.

Abbiamo comunicato ai responsabili delle attività di governance, identificati ad un livello appropriato come richiesto dai principi di revisione internazionali (ISA Italia), tra gli altri aspetti, la portata e la tempistica pianificate per la revisione contabile e i risultati significativi emersi, incluse le eventuali carenze significative nel controllo interno identificate nel corso della revisione contabile.

Abbiamo fornito ai responsabili delle attività di governance anche una dichiarazione sul fatto che abbiamo rispettato le norme e i principi in materia di etica e di indipendenza applicabili nell'ordinamento italiano e abbiamo comunicato loro ogni situazione che possa ragionevolmente avere un effetto sulla nostra indipendenza e, ove applicabile, le relative misure di salvaguardia.

Tra gli aspetti comunicati ai responsabili delle attività di governance, abbiamo identificato quelli che sono stati più rilevanti nell'ambito della revisione contabile del bilancio dell'esercizio in esame, che hanno costituito quindi gli aspetti chiave della revisione. Abbiamo descritto tali aspetti nella relazione di revisione.

Altre informazioni comunicate ai sensi dell'art. 10 del Regolamento (UE) n. 537/2014

L'assemblea degli Azionisti della Eni S.p.A. ci ha conferito in data 29 aprile 2010 l'incarico di revisione legale del bilancio d'esercizio e consolidato della Eni S.p.A. per gli esercizi con chiusura dal 31 dicembre 2010 al 31 dicembre 2018.

Dichiariamo che non sono stati prestati servizi diversi dalla revisione contabile vietati ai sensi dell'art. 5, par. 1, del Regolamento (UE) n. 537/2014 e che siamo rimasti indipendenti rispetto alla Eni S.p.A. nell'esecuzione della revisione legale.

Confermiamo che il giudizio sul bilancio d'esercizio espresso nella presente relazione è in linea con quanto indicato nella relazione aggiuntiva destinata al collegio sindacale, nella sua funzione di comitato per il controllo interno e la revisione contabile, predisposta ai sensi dell'art. 11 del citato Regolamento.

Relazione su altre disposizioni di legge e regolamentari

Giudizio ai sensi dell'art. 14, comma 2, lettera e), del D. Lgs. 27 gennaio 2010, n. 39 e dell'art. 123-bis, comma 4, del D. Lgs. 24 febbraio 1998, n. 58

Gli amministratori della Eni S.p.A. sono responsabili per la predisposizione della relazione sulla gestione e della relazione sul governo societario e gli assetti proprietari della Eni S.p.A. al 31 dicembre 2017, incluse la loro coerenza con il relativo bilancio d'esercizio e la loro conformità alle norme di legge.



Abbiamo svolto le procedure indicate nel principio di revisione (SA Italia) n. 720B al fine di esprimere un giudizio sulla coerenza della relazione sulla gestione e di alcune specifiche informazioni contenute nella relazione sul governo societario e gli assetti proprietari indicate nell'art. 123-bis, comma 4, del D. Lgs. 24 febbraio 1998, n. 58, con il bilancio d'esercizio della Eni S.p.A. al 31 dicembre 2017 e sulla conformità delle stesse alle norme di legge, nonché di rilasciare una dichiarazione su eventuali errori significativi.

A nostro giudizio, la relazione sulla gestione e alcune specifiche informazioni contenute nella relazione sul governo societario e gli assetti proprietari sopra richiamate sono coerenti con il bilancio d'esercizio della Eni S.p.A. al 31 dicembre 2017 e sono redatte in conformità alle norme di legge.

Con riferimento alla dichiarazione di cui all'art. 14, comma 2, lettera e), del D. Lgs. 27 gennaio 2010, n. 39, rilasciata sulla base delle conoscenze e della comprensione dell'impresa e del relativo contesto acquisite nel corso dell'attività di revisione, non abbiamo nulla da riportare.

Dichiarazione ai sensi dell'art. 4 del Regolamento Consob di attuazione del D. Lgs. 30 dicembre 2016, n. 254

Gli amministratori della Eni S.p.A. sono responsabili per la predisposizione della dichiarazione non finanziaria ai sensi del D. Lgs. 30 dicembre 2016, n. 254. Abbiamo verificato l'avvenuta approvazione da parte degli amministratori della dichiarazione non finanziaria.

Ai sensi dell'art. 3, comma 10, del D. Lgs. 30 dicembre 2016, n. 254, tale dichiarazione è oggetto di separata attestazione di conformità da parte nostra.

Roma, 6 aprile 2018

EY S.p.A.

Riccardo Rossi
(Socio)

ALLEGATI
2017



ALLEGATI ALLE NOTE DEL BILANCIO CONSOLIDATO DI ENI AL 31 DICEMBRE 2017

PARTECIPAZIONI DI ENI SPA AL 31 DICEMBRE 2017

In conformità a quanto disposto dagli artt. 38 e 39 del D.Lgs. 127/1991 e della comunicazione Consob n. DEM/6064293 del 28 luglio 2006, sono forniti di seguito gli elenchi delle imprese controllate, a controllo congiunto e collegate di Eni SpA al 31 dicembre 2017, nonché delle altre partecipazioni rilevanti.

Le imprese sono suddivise per settore di attività e, nell'ambito di ciascun settore di attività, tra Italia ed estero e in ordine alfabetico. Per ogni impresa sono indicati: la denominazione, la sede legale, la sede operativa, il capitale, i soci e le rispettive percentuali di possesso;

per le imprese consolidate è indicata la percentuale consolidata di pertinenza di Eni; per le imprese non consolidate partecipate da imprese consolidate è indicato il criterio di valutazione.

In nota è riportata l'indicazione delle partecipazioni con azioni quotate in mercati regolamentati italiani o di altri Paesi dell'Unione Europea, la percentuale di voto spettante nell'assemblea ordinaria se diversa da quella di possesso. I codici delle valute indicati negli elenchi sono conformi all'International Standard ISO 4217.

Al 31 dicembre 2017 le imprese di Eni SpA sono così ripartite:

	Imprese Controllate			Imprese a Controllo Congiunto e Collegate			Altre partecipazioni rilevanti ^(a)		
	Italia	Estero	Totale	Italia	Estero	Totale	Italia	Estero	Totale
Imprese consolidate con il metodo integrale	28	147	175						
Imprese consolidate joint operation				7	5	12			
Partecipazioni di imprese consolidate^(b)									
Valutate con il metodo del patrimonio netto	3	26	29	19	36	55			
Valutate con il metodo del costo	5	6	11	3	31	34	4	25	29
	8	32	40	22	67	89	4	25	29
Partecipazioni di imprese non consolidate									
Possedute da imprese a controllo congiunto					3	3			
					3	3			
Totale imprese	36	179	215	29	75	104	4	25	29

(a) Riguardano le partecipazioni in imprese diverse dalle controllate, controllate congiunte e collegate superiori al 2% o al 10% del capitale, rispettivamente se quotate o non quotate.

(b) Le partecipazioni in imprese controllate valutate con il metodo del patrimonio netto e con il metodo del costo riguardano le imprese non significative.

SOCIETÀ CONTROLLATE E A CONTROLLO CONGIUNTO RESIDENTI IN STATI O TERRITORI A REGIME FISCALE PRIVILEGIATO

La Legge 28 dicembre 2015, n. 208, (Legge di stabilità 2016), con decorrenza 1° gennaio 2016, ha modificato la nozione di Stato o territorio a regime fiscale privilegiato di cui all'art. 167, comma 4 del D.P.R. 22 dicembre 1986, n. 917. A seguito delle suddette modifiche i regimi fiscali, anche speciali, di Stati o territori si considerano privilegiati laddove il livello nominale di tassazione risulti inferiore al 50 per cento di quello applicabile in Italia, da tale nozione sono esclusi gli Stati appartenenti all'Unione Europea ovvero quelli appartenenti allo Spazio Economico Europeo con i quali l'Italia ha stipulato un accordo che assicuri un effettivo scambio di informazioni.

Al 31 dicembre 2017, Eni controlla 10 società residenti o con stabili organizzazioni in Stati o territori che applicano un regime fiscale pri-

villegiato individuati dall'art. 167, comma 4 del TUIR, relativamente alle quali tali regimi risultano applicabili. Di queste 10 società, 6 sono soggette ad imposizione in Italia perché incluse nella dichiarazione dei redditi di Eni. Le restanti 4 società non sono soggette a imposizione in Italia, ma solo a livello locale, per l'esonero ottenuto dall'Agenzia delle Entrate in considerazione del livello di tassazione cui sono sottoposte. Delle 10 società, 8 rivengono dalle acquisizioni di Lasmò Plc, di Burren Energy Plc, di attività congolese della Maurel & Prom e di attività indonesiane di Hess Corporation. Nessuna società controllata residente o localizzata nei Paesi considerati a regime fiscale privilegiato ha emesso strumenti finanziari e tutti i bilanci 2017 sono stati oggetto di revisione contabile da parte della Ernst & Young.

■ IMPRESA CONSOLIDANTE

Denominazione	Sede legale	Sede operativa	Valuta	Capitale Soci	% Possesso	
Eni SpA ^(#)	Roma	Italia	EUR	4.005.358.876	Cassa Depositi e Prestiti SpA Ministero dell'Economia e delle Finanze Eni SpA Altri Soci	25,76 4,34 0,91 68,99

■ IMPRESE CONTROLLATE

| Exploration & Production

IN ITALIA

Denominazione	Sede legale	Sede operativa	Valuta	Capitale Soci	% Possesso	% Consolidata di pertinenza Eni	Metodo di consolidamento o criterio di valutazione(*)	
Eni Angola SpA	San Donato Milanese (MI)	Angola	EUR	20.200.000	Eni SpA	100,00	100,00	C.I.
Eni Mediterranea Idrocarburi SpA	Gela (CL)	Italia	EUR	5.200.000	Eni SpA	100,00	100,00	C.I.
Eni Mozambico SpA	San Donato Milanese (MI)	Mozambico	EUR	200.000	Eni SpA	100,00	100,00	C.I.
Eni Timor Leste SpA	San Donato Milanese (MI)	Timor Est	EUR	6.841.517	Eni SpA	100,00	100,00	C.I.
Eni West Africa SpA	San Donato Milanese (MI)	Angola	EUR	10.000.000	Eni SpA	100,00	100,00	C.I.
Eni Zubair SpA (in liquidazione)	San Donato Milanese (MI)	Italia	EUR	120.000	Eni SpA	100,00		Co.
EniProgetti SpA (ex Tecnomare - Società per lo Sviluppo delle Tecnologie Marine SpA)	Venezia Marghera (VE)	Italia	EUR	2.064.000	Eni SpA	100,00	100,00	C.I.
Floaters SpA	San Donato Milanese (MI)	Italia	EUR	200.120.000	Eni SpA	100,00	100,00	C.I.
Ieoc SpA	San Donato Milanese (MI)	Egitto	EUR	18.331.000	Eni SpA	100,00	100,00	C.I.
Società Petrolifera Italiana SpA	San Donato Milanese (MI)	Italia	EUR	24.103.200	Eni SpA Soci Terzi	99,96 0,04	99,96	C.I.

(*) C.I. = consolidamento integrale, J.O. = joint operation, P.N. = valutazione al patrimonio netto, Co. = valutazione al costo, F.V. = valutazione al fair value.

(#) Società con azioni quotate nei mercati regolamentati italiani o di altri Paesi dell'UE.

ALL'ESTERO

Denominazione	Sede legale	Sede operativa	Valuta	Capitale Soci		% Possesso	% Consolidata di pertinenza Eni	Metodo di consolidamento o criterio di valutazione ^(*)
Agip Caspian Sea BV	Amsterdam (Paesi Bassi)	Kazakhstan	EUR	20.005	Eni International BV	100,00	100,00	C.I.
Agip Energy and Natural Resources (Nigeria) Ltd	Abuja (Nigeria)	Nigeria	NGN	5.000.000	Eni International BV Eni Oil Holdings BV	95,00 5,00	100,00	C.I.
Agip Karachaganak BV	Amsterdam (Paesi Bassi)	Kazakhstan	EUR	20.005	Eni International BV	100,00	100,00	C.I.
Agip Oil Ecuador BV	Amsterdam (Paesi Bassi)	Ecuador	EUR	20.000	Eni International BV	100,00	100,00	C.I.
Agip Oleoducto de Crudos Pesados BV	Amsterdam (Paesi Bassi)	Ecuador	EUR	20.000	Eni International BV	100,00		P.N.
Burren (Cyprus) Holdings Ltd (in liquidazione)	Nicosia (Cipro)	Cipro	EUR	1.710	Burren En. (Berm) Ltd	100,00		Co.
Burren Energy (Bermuda) Ltd ⁽⁹⁾	Hamilton (Bermuda)	Regno Unito	USD	12.002	Burren Energy Plc	100,00	100,00	C.I.
Burren Energy Congo Ltd ⁽⁹⁾	Tortola (Isole Vergini Britanniche)	Repubblica del Congo	USD	50.000	Burren En. (Berm) Ltd	100,00	100,00	C.I.
Burren Energy (Egypt) Ltd	Londra (Regno Unito)	Egitto	GBP	2	Burren Energy Plc	100,00		P.N.
Burren Energy India Ltd	Londra (Regno Unito)	Regno Unito	GBP	2	Burren Energy Plc	100,00	100,00	C.I.
Burren Energy Plc	Londra (Regno Unito)	Regno Unito	GBP	28.819.023	Eni UK Holding Plc Eni UK Ltd	99,99 (..)	100,00	C.I.
Burren Energy Ship Management Ltd (in liquidazione)	Nicosia (Cipro)	Cipro	EUR	3.420	Burren (Cyp) Hold. Ltd (L) Burren En. (Berm) Ltd	50,00 50,00		Co.
Burren Shakti Ltd ⁽⁹⁾	Hamilton (Bermuda)	Regno Unito	USD	65.300.000	Burren En. India Ltd	100,00	100,00	C.I.
Eni Abu Dhabi BV	Amsterdam (Paesi Bassi)	Paesi Bassi	EUR	20.000	Eni International BV	100,00	100,00	C.I.
Eni AEP Ltd	Londra (Regno Unito)	Pakistan	GBP	73.471.000	Eni UK Ltd	100,00	100,00	C.I.
Eni Algeria Exploration BV	Amsterdam (Paesi Bassi)	Algeria	EUR	20.000	Eni International BV	100,00	100,00	C.I.
Eni Algeria Ltd Sàrl	Lussemburgo (Lussemburgo)	Algeria	USD	20.000	Eni Oil Holdings BV	100,00	100,00	C.I.
Eni Algeria Production BV	Amsterdam (Paesi Bassi)	Algeria	EUR	20.000	Eni International BV	100,00	100,00	C.I.
Eni Ambalat Ltd	Londra (Regno Unito)	Indonesia	GBP	1	Eni Indonesia Ltd	100,00	100,00	C.I.
Eni America Ltd	Dover, Delaware (USA)	USA	USD	72.000	Eni UHL Ltd	100,00	100,00	C.I.
Eni Angola Exploration BV	Amsterdam (Paesi Bassi)	Angola	EUR	20.000	Eni International BV	100,00	100,00	C.I.
Eni Angola Production BV	Amsterdam (Paesi Bassi)	Angola	EUR	20.000	Eni International BV	100,00	100,00	C.I.
Eni Argentina Exploración y Explotación SA	Buenos Aires (Argentina)	Argentina	ARS	24.136.336	Eni International BV Eni Oil Holdings BV	95,00 5,00		P.N.
Eni Arguni I Ltd	Londra (Regno Unito)	Indonesia	GBP	1	Eni Indonesia Ltd	100,00	100,00	C.I.
Eni Australia BV	Amsterdam (Paesi Bassi)	Australia	EUR	20.000	Eni International BV	100,00	100,00	C.I.

(*) C.I. = consolidamento integrale, J.O. = joint operation, P.N. = valutazione al patrimonio netto, Co. = valutazione al costo, F.V. = valutazione al fair value.

[8] Società localizzata in uno Stato o territorio a regime fiscale privilegiato di cui all'art. 167, comma 4 del D.P.R. 22 dicembre 1986, n. 917: il reddito di competenza di Gruppo è soggetto a tassazione in Italia.

[9] Società localizzata in uno Stato o territorio a regime fiscale privilegiato di cui all'art. 167, comma 4 del D.P.R. 22 dicembre 1986, n. 917: non soggetta a imposizione in Italia a seguito dell'accoglimento dell'istanza di interpello da parte dell'Agenzia delle Entrate.

Denominazione	Sedelegale	Sedeoperativa	Valuta	Capitale	Soci	% Possesso	% Consolidata di pertinenza Eni	Metodo di consolidamento o criterio di valutazione ^(*)
Eni Australia Ltd	Londra (Regno Unito)	Australia	GBP	20.000.000	Eni International BV	100,00	100,00	C.I.
Eni BB Petroleum Inc	Dover, Delaware (USA)	USA	USD	1.000	Eni Petroleum Co Inc	100,00	100,00	C.I.
Eni BTC Ltd	Londra (Regno Unito)	Regno Unito	GBP	34.000.000	Eni International BV	100,00		P.N.
Eni Bukat Ltd	Londra (Regno Unito)	Indonesia	GBP	1	Eni Indonesia Ltd	100,00	100,00	C.I.
Eni Bulungan BV	Amsterdam (Paesi Bassi)	Indonesia	EUR	20.000	Eni International BV	100,00	100,00	C.I.
Eni Canada Holding Ltd	Calgary (Canada)	Canada	USD	1.453.200.001	Eni International BV	100,00	100,00	C.I.
Eni CBM Ltd	Londra (Regno Unito)	Indonesia	USD	2.210.728	Eni Lasmo Plc	100,00	100,00	C.I.
Eni China BV	Amsterdam (Paesi Bassi)	Cina	EUR	20.000	Eni International BV	100,00	100,00	C.I.
Eni Congo SA	Pointe-Noire (Repubblica del Congo)	Repubblica del Congo	USD	17.000.000	Eni E&P Holding BV Eni Int. NANV Sarl Eni International BV	99,99 [..] [..]	100,00	C.I.
Eni Côte d'Ivoire Ltd	Londra (Regno Unito)	Costa d'Avorio	GBP	1	Eni UK Ltd	100,00	100,00	C.I.
Eni Croatia BV	Amsterdam (Paesi Bassi)	Croazia	EUR	20.000	Eni International BV	100,00	100,00	C.I.
Eni Cyprus Ltd	Nicosia (Cipro)	Cipro	EUR	2.005	Eni International BV	100,00	100,00	C.I.
Eni Dación BV	Amsterdam (Paesi Bassi)	Paesi Bassi	EUR	90.000	Eni Oil Holdings BV	100,00		P.N.
Eni Denmark BV	Amsterdam (Paesi Bassi)	Groenlandia	EUR	20.000	Eni International BV	100,00	100,00	C.I.
Eni do Brasil Investimentos em Exploração e Produção de Petróleo Ltda	Rio de Janeiro (Brasile)	Brasile	BRL	1.593.415.000	Eni International BV Eni Oil Holdings BV	99,99 [..]		P.N.
Eni East Sepinggan Ltd	Londra (Regno Unito)	Indonesia	GBP	1	Eni Indonesia Ltd	100,00	100,00	C.I.
Eni Elgin/Franklin Ltd	Londra (Regno Unito)	Regno Unito	GBP	100	Eni UK Ltd	100,00	100,00	C.I.
Eni Energy Russia BV	Amsterdam (Paesi Bassi)	Paesi Bassi	EUR	20.000	Eni International BV	100,00	100,00	C.I.
Eni Engineering E&P Ltd	Londra (Regno Unito)	Regno Unito	GBP	1	Eni UK Ltd	100,00	100,00	C.I.
Eni Exploration & Production Holding BV	Amsterdam (Paesi Bassi)	Paesi Bassi	EUR	29.832.777,12	Eni International BV	100,00	100,00	C.I.
Eni Gabon SA	Libreville (Gabon)	Gabon	XAF	13.132.000.000	Eni International BV	100,00	100,00	C.I.
Eni Ganai Ltd	Londra (Regno Unito)	Indonesia	GBP	2	Eni Indonesia Ltd	100,00	100,00	C.I.
Eni Gas & Power LNG Australia BV	Amsterdam (Paesi Bassi)	Australia	EUR	10.000.000	Eni International BV	100,00	100,00	C.I.
Eni Ghana Exploration and Production Ltd	Accra (Ghana)	Ghana	GHS	21.412.500	Eni International BV	100,00	100,00	C.I.
Eni Hewett Ltd	Aberdeen (Regno Unito)	Regno Unito	GBP	3.036.000	Eni UK Ltd	100,00	100,00	C.I.
Eni Hydrocarbons Venezuela Ltd	Londra (Regno Unito)	Venezuela	GBP	8.050.500	Eni Lasmo Plc	100,00	100,00	C.I.

(*) C.I. = consolidamento integrale, J.O. = joint operation, P.N. = valutazione al patrimonio netto, Co. = valutazione al costo, F.V. = valutazione al fair value.

Denominazione	Sede legale	Sede operativa	Valuta	Capitale Soci	% Possesso	% Consolidata di pertinenza Eni	Metodo di consolidamento o criterio di valutazione ^(*)	
Eni India Ltd	Londra (Regno Unito)	India	GBP	44.000.000	Eni UK Ltd	100,00	100,00	C.I.
Eni Indonesia Ltd	Londra (Regno Unito)	Indonesia	GBP	100	Eni ULX Ltd	100,00	100,00	C.I.
Eni Indonesia Ots 1 Ltd ⁽⁸⁾	Grand Cayman (Isole Cayman)	Indonesia	USD	1,01	Eni Indonesia Ltd	100,00	100,00	C.I.
Eni International NA NV Sàrl	Lussemburgo (Lussemburgo)	Regno Unito	USD	25.000	Eni International BV	100,00	100,00	C.I.
Eni Investments Plc	Londra (Regno Unito)	Regno Unito	GBP	750.050.000	Eni SpA Eni UK Ltd	99,99 (..)	100,00	C.I.
Eni Iran BV	Amsterdam (Paesi Bassi)	Iran	EUR	20.000	Eni International BV	100,00	100,00	C.I.
Eni Iraq BV ⁽²⁴⁾	Amsterdam (Paesi Bassi)	Iraq	EUR	20.000	Eni International BV	100,00	100,00	C.I.
Eni Ireland BV	Amsterdam (Paesi Bassi)	Irlanda	EUR	20.000	Eni International BV	100,00	100,00	C.I.
Eni Isatay BV	Amsterdam (Paesi Bassi)	Kazakhstan	EUR	20.000	Eni International BV	100,00	100,00	C.I.
Eni JPDA 03-13 Ltd	Londra (Regno Unito)	Australia	GBP	250.000	Eni International BV	100,00	100,00	C.I.
Eni JPDA 06-105 Pty Ltd	Perth (Australia)	Australia	AUD	80.830.576	Eni International BV	100,00	100,00	C.I.
Eni JPDA 11-106 BV	Amsterdam (Paesi Bassi)	Australia	EUR	50.000	Eni International BV	100,00	100,00	C.I.
Eni Kenya BV	Amsterdam (Paesi Bassi)	Kenya	EUR	20.000	Eni International BV	100,00	100,00	C.I.
Eni Krueng Mane Ltd	Londra (Regno Unito)	Indonesia	GBP	2	Eni Indonesia Ltd	100,00	100,00	C.I.
Eni Lasmo Plc	Londra (Regno Unito)	Regno Unito	GBP	337.638.724,25	Eni Investments Plc Eni UK Ltd	99,99 (..)	100,00	C.I.
Eni Lebanon BV	Amsterdam (Paesi Bassi)	Paesi Bassi	EUR	20.000	Eni International BV	100,00		P.N.
Eni Liberia BV	Amsterdam (Paesi Bassi)	Liberia	EUR	20.000	Eni International BV	100,00	100,00	C.I.
Eni Liverpool Bay Operating Co Ltd	Londra (Regno Unito)	Regno Unito	GBP	1	Eni UK Ltd	100,00	100,00	C.I.
Eni LNS Ltd	Londra (Regno Unito)	Regno Unito	GBP	80.400.000	Eni UK Ltd	100,00	100,00	C.I.
Eni Marketing Inc	Dover, Delaware (USA)	USA	USD	1.000	Eni Petroleum Co Inc	100,00	100,00	C.I.
Eni Maroc BV	Amsterdam (Paesi Bassi)	Marocco	EUR	20.000	Eni International BV	100,00	100,00	C.I.
Eni México S. de RL de CV	Lomas De Chapultepec, Mexico City (Messico)	Messico	MXN	3.000	Eni International BV Eni Oil Holdings BV	99,90 0,10	100,00	C.I.
Eni Middle East BV	Amsterdam (Paesi Bassi)	Paesi Bassi	EUR	20.000	Eni International BV	100,00		P.N.
Eni Middle East Ltd	Londra (Regno Unito)	Regno Unito	GBP	1	Eni ULT Ltd	100,00	100,00	C.I.
Eni MOG Ltd (in liquidazione)	Londra (Regno Unito)	Regno Unito	GBP	220.711.147,50	Eni Lasmo Plc Eni LNS Ltd	99,99 (..)	100,00	C.I.
Eni Montenegro BV	Amsterdam (Paesi Bassi)	Montenegro	EUR	20.000	Eni International BV	100,00	100,00	C.I.

(*) C.I. = consolidamento integrale, J.O. = joint operation, P.N. = valutazione al patrimonio netto, Co. = valutazione al costo, F.V. = valutazione al fair value.

(8) Società localizzata in uno Stato o territorio a regime fiscale privilegiato di cui all'art. 167, comma 4 del D.P.R. 22 dicembre 1986, n. 917: il reddito di competenza di Gruppo è soggetto a tassazione in Italia.

(24) La società ha una filiale in Iraq ed una in Dubai, Emirati Arabi Uniti, quest'ultimo, Stato o territorio a regime privilegiato di cui all'art. 167, comma 4 del D.P.R. 22 dicembre 1986, n. 917: il reddito di competenza del Gruppo è soggetto a tassazione in Italia.

Denominazione	Sede legale	Sede operativa	Valuta	Capitale	Soci	% Possesso	% Consolidata di pertinenza Eni	Metodo di consolidamento o criterio di valutazione ^(*)
Eni Mozambique Engineering Ltd	Londra (Regno Unito)	Regno Unito	GBP	1	Eni UK Ltd	100,00	100,00	C.I.
Eni Mozambique LNG Holding BV	Amsterdam (Paesi Bassi)	Paesi Bassi	EUR	20.000	Eni International BV	100,00	100,00	C.I.
Eni Muara Bakau BV	Amsterdam (Paesi Bassi)	Indonesia	EUR	20.000	Eni International BV	100,00	100,00	C.I.
Eni Myanmar BV	Amsterdam (Paesi Bassi)	Myanmar	EUR	20.000	Eni International BV	100,00	100,00	C.I.
Eni Norge AS	Forus (Norvegia)	Norvegia	NOK	278.000.000	Eni International BV	100,00	100,00	C.I.
Eni North Africa BV	Amsterdam (Paesi Bassi)	Libia	EUR	20.000	Eni International BV	100,00	100,00	C.I.
Eni North Ganai Ltd	Londra (Regno Unito)	Indonesia	GBP	1	Eni Indonesia Ltd	100,00	100,00	C.I.
Eni Oil & Gas Inc	Dover, Delaware (USA)	USA	USD	100.800	Eni America Ltd	100,00	100,00	C.I.
Eni Oil Algeria Ltd	Londra (Regno Unito)	Algeria	GBP	1.000	Eni Lasmo Plc	100,00	100,00	C.I.
Eni Oil Holdings BV	Amsterdam (Paesi Bassi)	Paesi Bassi	EUR	450.000	Eni ULX Ltd	100,00	100,00	C.I.
Eni Oman BV	Amsterdam (Paesi Bassi)	Paesi Bassi	EUR	20.000	Eni International BV	100,00	100,00	C.I.
Eni Pakistan Ltd	Londra (Regno Unito)	Pakistan	GBP	90.087	Eni ULX Ltd	100,00	100,00	C.I.
Eni Pakistan (M) Ltd Sàrl	Lussemburgo (Lussemburgo)	Pakistan	USD	20.000	Eni Oil Holdings BV	100,00	100,00	C.I.
Eni Petroleum Co Inc	Dover, Delaware (USA)	USA	USD	156.600.000	Eni SpA Eni International BV	63,86 36,14	100,00	C.I.
Eni Petroleum US Llc	Dover, Delaware (USA)	USA	USD	1.000	Eni BB Petroleum Inc	100,00	100,00	C.I.
Eni Portugal BV	Amsterdam (Paesi Bassi)	Portogallo	EUR	20.000	Eni International BV	100,00	100,00	C.I.
Eni Rapak Ltd	Londra (Regno Unito)	Indonesia	GBP	2	Eni Indonesia Ltd	100,00	100,00	C.I.
Eni RD Congo SA	Kinshasa (Repubblica Democratica del Congo)	Repubblica Democratica del Congo	CDF	750.000.000	Eni International BV Eni Oil Holdings BV	99,99 (..)		P.N.
Eni Rovuma Basin BV	Amsterdam (Paesi Bassi)	Paesi Bassi	EUR	20.000	Eni Mozambique LNG H. BV	100,00		P.N.
Eni South Africa BV	Amsterdam (Paesi Bassi)	Repubblica Sudafricana	EUR	20.000	Eni International BV	100,00	100,00	C.I.
Eni South China Sea Ltd Sàrl	Lussemburgo (Lussemburgo)	Cina	USD	20.000	Eni International BV	100,00		P.N.
Eni TNS Ltd	Aberdeen (Regno Unito)	Regno Unito	GBP	1.000	Eni UK Ltd	100,00	100,00	C.I.
Eni Trinidad and Tobago Ltd	Port of Spain (Trinidad e Tobago)	Trinidad e Tobago	TTD	1.181.880	Eni International BV	100,00	100,00	C.I.
Eni Tunisia BV	Amsterdam (Paesi Bassi)	Tunisia	EUR	20.000	Eni International BV	100,00	100,00	C.I.
Eni Turkmenistan Ltd ⁽⁹⁾	Hamilton (Bermuda)	Turkmenistan	USD	20.000	Burren En. (Berm) Ltd	100,00	100,00	C.I.

(*) C.I. = consolidamento integrale, J.O. = joint operation, P.N. = valutazione al patrimonio netto, Co. = valutazione al costo, F.V. = valutazione al fair value.

(9) Società localizzata in uno Stato o territorio a regime fiscale privilegiato di cui all'art. 167, comma 4 del D.P.R. 22 dicembre 1986, n. 917: non soggetta a imposizione in Italia a seguito dell'accoglimento dell'istanza di interpello da parte dell'Agenzia delle Entrate.

Denominazione	Sede legale	Sede operativa	Valuta	Capitale	Soci	% Possesso	% Consolidata di pertinenza Eni	Metodo di consolidamento o criterio di valutazione ^(*)
Eni UHL Ltd	Londra (Regno Unito)	Regno Unito	GBP	1	Eni ULT Ltd	100,00	100,00	C.I.
Eni UKCS Ltd	Londra (Regno Unito)	Regno Unito	GBP	100	Eni UK Ltd	100,00	100,00	C.I.
Eni UK Holding Plc	Londra (Regno Unito)	Regno Unito	GBP	424.050.000	Eni Lasmo Plc Eni UK Ltd	99,99 (..)	100,00	C.I.
Eni UK Ltd	Londra (Regno Unito)	Regno Unito	GBP	250.000.000	Eni International BV	100,00	100,00	C.I.
Eni Ukraine Holdings BV	Amsterdam (Paesi Bassi)	Paesi Bassi	EUR	20.000	Eni International BV	100,00	100,00	C.I.
Eni Ukraine Llc	Kiev (Ucraina)	Ucraina	UAH	42.004.757,64	Eni Ukraine Hold. BV Eni International BV	99,99 0,01	100,00	C.I.
Eni Ukraine Shallow Waters BV	Amsterdam (Paesi Bassi)	Ucraina	EUR	20.000	Eni Ukraine Hold. BV	100,00		P.N.
Eni ULT Ltd	Londra (Regno Unito)	Regno Unito	GBP	93.215.492,25	Eni Lasmo Plc	100,00	100,00	C.I.
Eni ULX Ltd	Londra (Regno Unito)	Regno Unito	GBP	200.010.000	Eni ULT Ltd	100,00	100,00	C.I.
Eni USA Gas Marketing Llc	Dover, Delaware (USA)	USA	USD	10.000	Eni Marketing Inc	100,00	100,00	C.I.
Eni USA Inc	Dover, Delaware (USA)	USA	USD	1.000	Eni Oil & Gas Inc	100,00	100,00	C.I.
Eni US Operating Co Inc	Dover, Delaware (USA)	USA	USD	1.000	Eni Petroleum Co Inc	100,00	100,00	C.I.
Eni Venezuela BV	Amsterdam (Paesi Bassi)	Venezuela	EUR	20.000	Eni Venezuela E&P H.	100,00	100,00	C.I.
Eni Venezuela E&P Holding SA	Bruxelles (Belgio)	Belgio	USD	963.800.000	Eni International BV Eni Oil Holdings BV	99,99 (..)	100,00	C.I.
Eni Ventures Plc (in liquidazione)	Londra (Regno Unito)	Regno Unito	GBP	278.050.000	Eni International BV Eni Oil Holdings BV	99,99 (..)		Co.
Eni Vietnam BV	Amsterdam (Paesi Bassi)	Vietnam	EUR	20.000	Eni International BV	100,00	100,00	C.I.
Eni West Timor Ltd	Londra (Regno Unito)	Indonesia	GBP	1	Eni Indonesia Ltd	100,00	100,00	C.I.
Eni Yemen Ltd	Londra (Regno Unito)	Regno Unito	GBP	1.000	Burren Energy Plc	100,00		P.N.
EniProgetti Egypt Ltd (ex Tecnomare Egypt Ltd)	Il Cairo (Egitto)	Egitto	EGP	50.000	EniProgetti SpA Eni SpA	99,00 1,00		P.N.
Eurl Eni Algérie	Algeri (Algeria)	Algeria	DZD	1.000.000	Eni Algeria Ltd Sàrl	100,00		P.N.
First Calgary Petroleums LP	Wilmington (USA)	Algeria	USD	1	Eni Canada Hold. Ltd FCP Partner Co ULC	99,99 0,01	100,00	C.I.
First Calgary Petroleums Partner Co ULC	Calgary (Canada)	Canada	CAD	10	Eni Canada Hold. Ltd	100,00	100,00	C.I.
leoc Exploration BV	Amsterdam (Paesi Bassi)	Egitto	EUR	20.000	Eni International BV	100,00	100,00	C.I.
leoc Production BV	Amsterdam (Paesi Bassi)	Egitto	EUR	20.000	Eni International BV	100,00	100,00	C.I.
Lasmo Sanga Sanga Ltd ⁽⁹⁾	Hamilton (Bermuda)	Indonesia	USD	12.000	Eni Lasmo Plc	100,00	100,00	C.I.
Liverpool Bay Ltd	Londra (Regno Unito)	Regno Unito	USD	1	Eni ULX Ltd	100,00	100,00	C.I.

(*) C.I. = consolidamento integrale, J.O. = joint operation, P.N. = valutazione al patrimonio netto, Co. = valutazione al costo, F.V. = valutazione al fair value.

(9) Società localizzata in uno Stato o territorio a regime fiscale privilegiato di cui all'art. 167, comma 4 del D.P.R. 22 dicembre 1986, n. 917: non soggetta a imposizione in Italia a seguito dell'accoglimento dell'istanza di interpello da parte dell'Agenzia delle Entrate.

Denominazione	Sede legale	Sede operativa	Valuta	Capitale Soci	% Possesso	% Consolidata di pertinenza Eni	Metodo di consolidamento o criterio di valutazione(*)
Nigerian Agip CPFA Ltd	Lagos (Nigeria)	Nigeria	NGN	1.262.500	NAOC Ltd Agip En Nat Res. Ltd Nigerian Agip E. Ltd	98,02 0,99 0,99	Co.
Nigerian Agip Exploration Ltd	Abuja (Nigeria)	Nigeria	NGN	5.000.000	Eni International BV Eni Oil Holdings BV	99,99 0,01	C.I.
Nigerian Agip Oil Co Ltd	Abuja (Nigeria)	Nigeria	NGN	1.800.000	Eni International BV Eni Oil Holdings BV	99,89 0,11	C.I.
000 "Eni Energhia"	Mosca (Russia)	Russia	RUB	2.000.000	Eni Energy Russia BV Eni Oil Holdings BV	99,90 0,10	C.I.
Zetah Congo Ltd⁽⁸⁾	Nassau (Bahamas)	Repubblica del Congo	USD	300	Eni Congo SA Burren En. Congo Ltd	66,67 33,33	Co.
Zetah Kouilou Ltd⁽⁸⁾	Nassau (Bahamas)	Repubblica del Congo	USD	2.000	Eni Congo SA Burren En. Congo Ltd Soci Terzi	54,50 37,00 8,50	Co.

(*) C.I. = consolidamento integrale, J.O. = joint operation, P.N. = valutazione al patrimonio netto, Co. = valutazione al costo, F.V. = valutazione al fair value.

(8) Società localizzata in uno Stato o territorio a regime fiscale privilegiato di cui all'art. 167, comma 4 del D.P.R. 22 dicembre 1986, n. 917: il reddito di competenza di Gruppo è soggetto a tassazione in Italia.

| Gas & Power

IN ITALIA

Denominazione	Sede legale	Sede operativa	Valuta	Capitale	Soci	% Possesso	% Consolidata di pertinenza Eni	Metodo di consolidamento o criterio di valutazione(*)
Eni gas e luce SpA	San Donato Milanese (MI)	Italia	EUR	750.000.000	Eni SpA	100,00	100,00	C.I.
Eni Gas Transport Services Srl	San Donato Milanese (MI)	Italia	EUR	120.000	Eni SpA	100,00		Co.
Eni Trading & Shipping SpA	Roma	Italia	EUR	60.036.650	Eni SpA	100,00	100,00	C.I.
EniPower Mantova SpA	San Donato Milanese (MI)	Italia	EUR	144.000.000	EniPower SpA Soci Terzi	86,50 13,50	86,50	C.I.
EniPower SpA	San Donato Milanese (MI)	Italia	EUR	944.947.849	Eni SpA	100,00	100,00	C.I.
LNG Shipping SpA	San Donato Milanese (MI)	Italia	EUR	240.900.000	Eni SpA	100,00	100,00	C.I.
Trans Tunisian Pipeline Co SpA	San Donato Milanese (MI)	Tunisia	EUR	1.098.000	Eni SpA	100,00	100,00	C.I.

ALL'ESTERO

Denominazione	Sede legale	Sede operativa	Valuta	Capitale	Soci	% Possesso	% Consolidata di pertinenza Eni	Metodo di consolidamento o criterio di valutazione(*)
Adriaplin Podjetje za distribucijo zemeljskega plina doo Ljubljana	Lubiana (Slovenia)	Slovenia	EUR	12.956.935	Eni gas e luce SpA Soci Terzi	51,00 49,00	51,00	C.I.
Eni G&P Trading BV	Amsterdam (Paesi Bassi)	Turchia	EUR	70.000	Eni International BV	100,00	100,00	C.I.
Eni Gas & Power France SA	Levallois Perret (Francia)	Francia	EUR	29.937.600	Eni gas e luce SpA Soci Terzi	99,87 0,13	99,87	C.I.
Eni Trading & Shipping Inc	Dover, Delaware (USA)	USA	USD	36.000.000	ETS SpA	100,00	100,00	C.I.
Société de Service du Gazoduc Transtunisien SA - Sergaz SA	Tunisi (Tunisia)	Tunisia	TND	99.000	Eni International BV Soci Terzi	66,67 33,33	66,67	C.I.
Société pour la Construction du Gazoduc Transtunisien SA - Scogat SA	Tunisi (Tunisia)	Tunisia	TND	200.000	Eni International BV Eni SpA LNG Shipping SpA Trans Tunis. P. Co SpA	99,85 0,05 0,05 0,05	100,00	C.I.
Tigáz-Dso Földgázelosztó kft	Hajdúszoboszló (Ungheria)	Ungheria	HUF	31.033.000.000	Tigáz Zrt	100,00	98,99	C.I.
Tigáz Tiszántúli Gázszolgáltató Zártkörűen Működő Részvénytársaság	Hajdúszoboszló (Ungheria)	Ungheria	HUF	8.486.070.500	Eni SpA Soci Terzi	98,99 1,01	98,99	C.I.

(*) C.I. = consolidamento integrale, J.O. = joint operation, P.N. = valutazione al patrimonio netto, Co. = valutazione al costo, F.V. = valutazione al fair value.

Refining & Marketing e Chimica

Refining & Marketing

IN ITALIA

Denominazione	Sede legale	Sede operativa	Valuta	Capitale	Soci	% Possesso	% Consolidata di pertinenza Eni	Metodo di consolidamento o criterio di valutazione(*)
Consorzio AgipGas Sabina (in liquidazione)	Cittaducale (RI)	Italia	EUR	5.160	Eni Fuel SpA	100,00		Co.
Ecofuel SpA	San Donato Milanese (MI)	Italia	EUR	52.000.000	Eni SpA	100,00	100,00	C.I.
Eni Fuel SpA	Roma	Italia	EUR	58.944.310	Eni SpA	100,00	100,00	C.I.
Raffineria di Gela SpA	Gela (CL)	Italia	EUR	15.000.000	Eni SpA	100,00	100,00	C.I.
Servizi Fondo Bombole Metano SpA	Roma	Italia	EUR	13.580.000,20	Eni SpA	100,00		Co.

ALL'ESTERO

Denominazione	Sede legale	Sede operativa	Valuta	Capitale	Soci	% Possesso	% Consolidata di pertinenza Eni	Metodo di consolidamento o criterio di valutazione(*)
Eni Austria GmbH	Vienna (Austria)	Austria	EUR	78.500.000	Eni International BV Eni Deutsch. GmbH	75,00 25,00	100,00	C.I.
Eni Benelux BV	Rotterdam (Paesi Bassi)	Paesi Bassi	EUR	1.934.040	Eni International BV	100,00	100,00	C.I.
Eni Deutschland GmbH	Monaco di Baviera (Germania)	Germania	EUR	90.000.000	Eni International BV Eni Oil Holdings BV	89,00 11,00	100,00	C.I.
Eni Ecuador SA	Quito (Ecuador)	Ecuador	USD	103.142,08	Eni International BV Esain SA	99,93 0,07	100,00	C.I.
Eni France Sàrl	Lione (Francia)	Francia	EUR	56.800.000	Eni International BV	100,00	100,00	C.I.
Eni Iberia SLU	Alcobendas (Spagna)	Spagna	EUR	17.299.100	Eni International BV	100,00	100,00	C.I.
Eni Lubricants Trading (Shanghai) Co Ltd	Shanghai (Cina)	Cina	EUR	5.000.000	Eni International BV	100,00	100,00	C.I.
Eni Marketing Austria GmbH	Vienna (Austria)	Austria	EUR	19.621.665,23	Eni Mineralöhl. GmbH Eni International BV	99,99 (..)	100,00	C.I.
Eni Mineralölhandel GmbH	Vienna (Austria)	Austria	EUR	34.156.232,06	Eni Austria GmbH	100,00	100,00	C.I.
Eni Schmiertechnik GmbH	Wurzburg (Germania)	Germania	EUR	2.000.000	Eni Deutsch. GmbH	100,00	100,00	C.I.
Eni Suisse SA	Losanna (Svizzera)	Svizzera	CHF	102.500.000	Eni International BV	100,00	100,00	C.I.
Eni USA R&M Co Inc	Wilmington (USA)	USA	USD	11.000.000	Eni International BV	100,00	100,00	C.I.
Esaccontrol SA	Quito (Ecuador)	Ecuador	USD	60.000	Eni Ecuador SA Soci Terzi	87,00 13,00		P.N.
Esain SA	Quito (Ecuador)	Ecuador	USD	30.000	Eni Ecuador SA Tecnoesa SA	99,99 (..)	100,00	C.I.
Oléoduc du Rhône SA	Valais (Svizzera)	Svizzera	CHF	7.000.000	Eni International BV	100,00		P.N.
OOO "Eni-Nefto"	Mosca (Russia)	Russia	RUB	1.010.000	Eni International BV Eni Oil Holdings BV	99,01 0,99		P.N.
Tecnoesa SA	Quito (Ecuador)	Ecuador	USD	36.000	Eni Ecuador SA Esain SA	99,99 (..)		P.N.

(*) C.I. = consolidamento integrale, J.O. = joint operation, P.N. = valutazione al patrimonio netto, Co. = valutazione al costo, F.V. = valutazione al fair value.

Chimica

Denominazione	Sede legale	Sede operativa	Valuta	Capitale	Soci	% Possesso	% Consolidata di pertinenza Eni	Metodo di consolidamento o criterio di valutazione(*)
Versalis SpA	San Donato Milanese (MI)	Italia	EUR	1.364.790.000	Eni SpA	100,00	100,00	C.I.

IN ITALIA

Denominazione	Sede legale	Sede operativa	Valuta	Capitale	Soci	% Possesso	% Consolidata di pertinenza Eni	Metodo di consolidamento o criterio di valutazione(*)
Consorzio Industriale Gas Naturale (in liquidazione)	San Donato Milanese (MI)	Italia	EUR	124.000	Versalis SpA Raff. di Gela SpA Eni SpA Syndial SpA Raff. Milazzo ScpA	53,55 18,74 15,37 0,76 11,58		P.N.

ALL'ESTERO

Denominazione	Sede legale	Sede operativa	Valuta	Capitale	Soci	% Possesso	% Consolidata di pertinenza Eni	Metodo di consolidamento o criterio di valutazione(*)
Dunastyr Polisztirolgyártó Zártkörűen Működő Részvénytársaság	Budapest (Ungheria)	Ungheria	HUF	8.092.160.000	Versalis SpA Versalis Deutschland GmbH Versalis International SA	96,34 1,83 1,83	100,00	C.I.
Eni Chemicals Trading (Shanghai) Co Ltd (in liquidazione)	Shanghai (Cina)	Cina	USD	5.000.000	Versalis SpA	100,00		P.N.
Versalis Americas Inc	Dover, Delaware (USA)	USA	USD	100.000	Versalis International SA	100,00	100,00	C.I.
Versalis Congo Sarlu	Pointe-Noire (Repubblica del Congo)	Repubblica del Congo	CDF	1.000.000	Versalis International SA	100,00		P.N.
Versalis Deutschland GmbH	Eschborn (Germania)	Germania	EUR	100.000	Versalis SpA	100,00	100,00	C.I.
Versalis France SAS	Mardyck (Francia)	Francia	EUR	126.115.582,90	Versalis SpA	100,00	100,00	C.I.
Versalis International SA	Bruxelles (Belgio)	Belgio	EUR	15.449.173,88	Versalis SpA Versalis Deutschland GmbH Dunastyr Zrt Versalis France	59,00 23,71 14,43 2,86	100,00	C.I.
Versalis Kimya Ticaret Limited Sirketi	Istanbul (Turchia)	Turchia	TRY	20.000	Versalis International SA	100,00		P.N.
Versalis Pacific (India) Private Ltd	Mumbai (India)	India	INR	238.700	Versalis Pacific Trading Soci Terzi	99,99 [..]		P.N.
Versalis Pacific Trading (Shanghai) Co Ltd	Shanghai (Cina)	Cina	CNY	1.000.000	Versalis SpA	100,00	100,00	C.I.
Versalis Singapore Pte Ltd	Singapore (Singapore)	Singapore	SGD	80.000	Versalis SpA	100,00		P.N.
Versalis UK Ltd	Londra (Regno Unito)	Regno Unito	GBP	4.004.042	Versalis SpA	100,00	100,00	C.I.

(*) C.I. = consolidamento integrale, J.O. = joint operation, P.N. = valutazione al patrimonio netto, Co. = valutazione al costo, F.V. = valutazione al fair value.

Corporate e Altre attività

Corporate e società finanziarie

IN ITALIA

Denominazione	Sede legale	Sede operativa	Valuta	Capitale	Soci	% Possesso	% Consolidata di pertinenza Eni	Metodo di consolidamento o criterio di valutazione(*)
Agenzia Giornalistica Italia SpA	Roma	Italia	EUR	2.000.000	Eni SpA	100,00	100,00	C.I.
Eni Adfin SpA	Roma	Italia	EUR	85.537.498,80	Eni SpA Soci Terzi	99,67 0,33	99,67	C.I.
Eni Corporate University SpA	San Donato Milanese (MI)	Italia	EUR	3.360.000	Eni SpA	100,00	100,00	C.I.
EniServizi SpA	San Donato Milanese (MI)	Italia	EUR	13.427.419,08	Eni SpA	100,00	100,00	C.I.
Serfactoring SpA	San Donato Milanese (MI)	Italia	EUR	5.160.000	Eni SpA Soci Terzi	49,00 51,00	49,00	C.I.
Servizi Aerei SpA	San Donato Milanese (MI)	Italia	EUR	79.817.238	Eni SpA	100,00	100,00	C.I.

ALL'ESTERO

Denominazione	Sede legale	Sede operativa	Valuta	Capitale	Soci	% Possesso	% Consolidata di pertinenza Eni	Metodo di consolidamento o criterio di valutazione(*)
Banque Eni SA	Bruxelles (Belgio)	Belgio	EUR	50.000.000	Eni International BV Eni Oil Holdings BV	99,90 0,10	100,00	C.I.
Eni Finance International SA	Bruxelles (Belgio)	Belgio	USD	2.474.225.632	Eni International BV Eni SpA	66,39 33,61	100,00	C.I.
Eni Finance USA Inc	Dover, Delaware (USA)	USA	USD	15.000.000	Eni Petroleum Co Inc	100,00	100,00	C.I.
Eni Insurance Designated Activity Company	Dublino (Irlanda)	Irlanda	EUR	500.000.000	Eni SpA	100,00	100,00	C.I.
Eni International BV	Amsterdam (Paesi Bassi)	Paesi Bassi	EUR	641.683.425	Eni SpA	100,00	100,00	C.I.
Eni International Resources Ltd	Londra (Regno Unito)	Regno Unito	GBP	50.000	Eni SpA Eni UK Ltd	99,99 (..)	100,00	C.I.

(*) C.I. = consolidamento integrale, J.O. = joint operation, P.N. = valutazione al patrimonio netto, Co. = valutazione al costo, F.V. = valutazione al fair value.

Altre attività

IN ITALIA

Denominazione	Sede legale	Sede operativa	Valuta	Capitale Soci	% Possesso	% Consolidata di pertinenza Eni	Metodo di consolidamento o criterio di valutazione(*)	
Anic Partecipazioni SpA (in liquidazione)	Gela (CL)	Italia	EUR	23.519.847,16	Syndial SpA Soci Terzi	99,97 0,03	P.N.	
Eni Energia Srl	San Donato Milanese (MI)	Italia	EUR	10.000	Eni SpA	100,00	Co.	
Eni New Energy SpA	San Donato Milanese (MI)	Italia	EUR	5.000.000	Eni SpA	100,00	100,00	C.I.
Industria Siciliana Acido Fosforico - ISAF - SpA (in liquidazione)	Gela (CL)	Italia	EUR	1.300.000	Syndial SpA Soci Terzi	52,00 48,00	P.N.	
Ing. Luigi Conti Vecchi SpA	Assemini (CA)	Italia	EUR	5.518.620,64	Syndial SpA	100,00	100,00	C.I.
Syndial Servizi Ambientali SpA	San Donato Milanese (MI)	Italia	EUR	424.818.703,05	Eni SpA Soci Terzi	99,99 (..)	100,00	C.I.

ALL'ESTERO

Denominazione	Sede legale	Sede operativa	Valuta	Capitale Soci	% Possesso	% Consolidata di pertinenza Eni	Metodo di consolidamento o criterio di valutazione(*)
Eni New Energy Egypt SAE	Il Cairo (Egitto)	Egitto	EGP	250.000	Eni International BV leoc Exploration BV leoc Production BV	99,98 0,01 0,01	P.N.
Oleodotto del Reno SA	Coira (Svizzera)	Svizzera	CHF	1.550.000	Syndial SpA	100,00	P.N.

(*) C.I. = consolidamento integrale, J.O. = joint operation, P.N. = valutazione al patrimonio netto, Co. = valutazione al costo, F.V. = valutazione al fair value.

■ IMPRESE A CONTROLLO CONGIUNTO E COLLEGATE

| Exploration & Production

IN ITALIA

Denominazione	Sede legale	Sede operativa	Valuta	Capitale Soci	% Possesso	% Consolidata di pertinenza Eni	Metodo di consolidamento o criterio di valutazione(*)	
Mozambique Rovuma Venture SpA^(†) (ex Eni East Africa SpA)	San Donato Milanese (MI)	Mozambico	EUR	20.000.000	Eni SpA Soci Terzi	35,71 64,29	35,71	J.O.
Società Oleodotti Meridionali-SOM SpA^(†)	San Donato Milanese (MI)	Italia	EUR	3.085.000	Eni SpA Soci Terzi	70,00 30,00	70,00	J.O.

ALL'ESTERO

Denominazione	Sede legale	Sede operativa	Valuta	Capitale Soci	% Possesso	% Consolidata di pertinenza Eni	Metodo di consolidamento o criterio di valutazione(*)
Agiba Petroleum Co^(†)	Il Cairo (Egitto)	Egitto	EGP	20.000	leoc Production BV Soci Terzi	50,00 50,00	Co.
Angola LNG Ltd	Hamilton (Bermuda)	Angola	USD	10.907.000.000	Eni Angola Prod. BV Soci Terzi	13,60 86,40	P.N.
Ashrafi Island Petroleum Co	Il Cairo (Egitto)	Egitto	EGP	20.000	leoc Production BV Soci Terzi	25,00 75,00	Co.
Barentsmorneftegaz Sàrl^(†)	Lussemburgo (Lussemburgo)	Russia	USD	20.000	Eni Energy Russia BV Soci Terzi	33,33 66,67	P.N.
Cabo Delgado Gas Development Limitada^(†)	Maputo (Mozambico)	Mozambico	MZN	2.500.000	Eni Mozambique LNG H. BV Soci Terzi	50,00 50,00	Co.
Cardón IV SA^(†)	Caracas (Venezuela)	Venezuela	VEF	17.210.000	Eni Venezuela BV Soci Terzi	50,00 50,00	P.N.
Compañía Agua Plana SA	Caracas (Venezuela)	Venezuela	VEF	100	Eni Venezuela BV Soci Terzi	26,00 74,00	Co.
Coral FLNG SA	Maputo (Mozambico)	Mozambico	MZN	100.000.000	Eni Mozambique LNG H. BV Soci Terzi	25,00 75,00	P.N.
Coral South FLNG DMCC	Dubai (Emirati Arabi Uniti)	Emirati Arabi Uniti	AED	500.000	Eni Mozambique LNG H. BV Soci Terzi	50,00 50,00	P.N.
East Delta Gas Co (in liquidazione)	Il Cairo (Egitto)	Egitto	EGP	20.000	leoc Production BV Soci Terzi	37,50 62,50	Co.
East Kanayis Petroleum Co^(†)	Il Cairo (Egitto)	Egitto	EGP	20.000	leoc Production BV Soci Terzi	50,00 50,00	Co.
East Obaiyed Petroleum Company^(†)	Il Cairo (Egitto)	Egitto	EGP	20.000	leoc SpA Soci Terzi	50,00 50,00	Co.
El-Fayrouz Petroleum Co^(†) (in liquidazione)	Il Cairo (Egitto)	Egitto	EGP	20.000	leoc Exploration BV Soci Terzi	50,00 50,00	Co.
El Temsah Petroleum Co	Il Cairo (Egitto)	Egitto	EGP	20.000	leoc Production BV Soci Terzi	25,00 75,00	Co.
Enstar Petroleum Ltd	Calgary (Canada)	Canada	CAD	0,10	Unimar Llc	100,00	
Fedynskmorneftegaz Sàrl^(†)	Lussemburgo (Lussemburgo)	Russia	USD	20.000	Eni Energy Russia BV Soci Terzi	33,33 66,67	P.N.
InAgip doo^(†)	Zagabria (Croazia)	Croazia	HRK	54.000	Eni Croatia BV Soci Terzi	50,00 50,00	Co.
Karachaganak Petroleum Operating BV	Amsterdam (Paesi Bassi)	Kazakhstan	EUR	20.000	Agip Karachaganak BV Soci Terzi	29,25 70,75	Co.
Karachaganak Project Development Ltd (KPD)	Reading, Berkshire (Regno Unito)	Regno Unito	GBP	100	Agip Karachaganak BV Soci Terzi	38,00 62,00	P.N.
Khaleej Petroleum Co Wll	Safat (Kuwait)	Kuwait	KWD	250.000	Eni Middle E. Ltd Soci Terzi	49,00 51,00	P.N.

(*) C.I. = consolidamento integrale, J.O. = joint operation, P.N. = valutazione al patrimonio netto, Co. = valutazione al costo, F.V. = valutazione al fair value.

(†) L'impresa è a controllo congiunto.

Denominazione	Sede legale	Sede operativa	Valuta	Capitale Soci	% Possesso	% Consolidata di pertinenza Eni	Metodo di consolidamento o criterio di valutazione ^(*)
Liberty National Development Co Llc	Wilmington (USA)	USA	USD	0 ^(a)	Eni Oil & Gas Inc Soci Terzi	32,50 67,50	P.N.
Llc "Westgasinvest"^(†)	Lviv (Ucraina)	Ucraina	UAH	2.000.000	Eni Ukraine Hold. BV Soci Terzi	50,01 49,99	P.N.
Mediterranean Gas Co	Il Cairo (Egitto)	Egitto	EGP	20.000	leoc Production BV Soci Terzi	25,00 75,00	Co.
Mellitah Oil & Gas BV^(†)	Amsterdam (Paesi Bassi)	Libia	EUR	20.000	Eni North Africa BV Soci Terzi	50,00 50,00	Co.
Nile Delta Oil Co Nidoco	Il Cairo (Egitto)	Egitto	EGP	20.000	leoc Production BV Soci Terzi	37,50 62,50	Co.
North Bardawil Petroleum Co	Il Cairo (Egitto)	Egitto	EGP	20.000	leoc Exploration BV Soci Terzi	30,00 70,00	Co.
North El Burg Petroleum Co	Il Cairo (Egitto)	Egitto	EGP	20.000	leoc SpA Soci Terzi	25,00 75,00	Co.
Petrobel Belayim Petroleum Co^(†)	Il Cairo (Egitto)	Egitto	EGP	20.000	leoc Production BV Soci Terzi	50,00 50,00	Co.
PetroBicentenario SA^(†)	Caracas (Venezuela)	Venezuela	VEF	379.000.000	Eni Lasmo Plc Soci Terzi	40,00 60,00	P.N.
PetroJunín SA^(†)	Caracas (Venezuela)	Venezuela	VEF	2.402.100.000	Eni Lasmo Plc Soci Terzi	40,00 60,00	P.N.
PetroSucre SA	Caracas (Venezuela)	Venezuela	VEF	220.300.000	Eni Venezuela BV Soci Terzi	26,00 74,00	P.N.
Pharaonic Petroleum Co	Il Cairo (Egitto)	Egitto	EGP	20.000	leoc Production BV Soci Terzi	25,00 75,00	Co.
Port Said Petroleum Co^(†)	Il Cairo (Egitto)	Egitto	EGP	20.000	leoc Production BV Soci Terzi	50,00 50,00	Co.
Raml Petroleum Co	Il Cairo (Egitto)	Egitto	EGP	20.000	leoc Production BV Soci Terzi	22,50 77,50	Co.
Ras Qattara Petroleum Co	Il Cairo (Egitto)	Egitto	EGP	20.000	leoc Production BV Soci Terzi	37,50 62,50	Co.
Rovuma Basin LNG Land Limitada^(†)	Maputo (Mozambico)	Mozambico	MZN	140.000	Mozambique Rovuma Venture SpA Soci Terzi	33,33 66,67	Co.
Shatskmorneftegaz Sàrl^(†)	Lussemburgo (Lussemburgo)	Russia	USD	20.000	Eni Energy Russia BV Soci Terzi	33,33 66,67	P.N.
Shorouk Petroleum Company	Il Cairo (Egitto)	Egitto	EGP	20.000	leoc Production BV Soci Terzi	30,00 70,00	Co.
Société Centrale Electrique du Congo SA	Pointe-Noire (Repubblica del Congo)	Repubblica del Congo	XAF	44.732.000.000	Eni Congo SA Soci Terzi	20,00 80,00	P.N.
Société Italo Tunisienne d'Exploitation Pétrolière SA^(†)	Tunisi (Tunisia)	Tunisia	TND	5.000.000	Eni Tunisia BV Soci Terzi	50,00 50,00	P.N.
Sodeps - Société de Developpement et d'Exploitation du Permis du Sud SA^(†)	Tunisi (Tunisia)	Tunisia	TND	100.000	Eni Tunisia BV Soci Terzi	50,00 50,00	Co.
Tapco Petrol Boru Hatti Sanayi ve Ticaret AS^(†)	Istanbul (Turchia)	Turchia	TRY	9.850.000	Eni International BV Soci Terzi	50,00 50,00	P.N.
Tecninco Engineering Contractors Llp^(†)	Aksai (Kazakhstan)	Kazakhstan	KZT	29.478.455	EniProgetti SpA Soci Terzi	49,00 51,00	P.N.
Thekah Petroleum Co	Il Cairo (Egitto)	Egitto	EGP	20.000	leoc Exploration BV Soci Terzi	25,00 75,00	Co.
Unimar Llc^(†)	Houston (USA)	USA	USD	0 ^(a)	Eni America Ltd Soci Terzi	50,00 50,00	Co.
United Gas Derivatives Co	Il Cairo (Egitto)	Egitto	USD	195.000.000	Eni International BV Soci Terzi	33,33 66,67	P.N.
VIC CBM Ltd^(†)	Londra (Regno Unito)	Indonesia	USD	1.315.912	Eni Lasmo Plc Soci Terzi	50,00 50,00	P.N.
Virginia Indonesia Co CBM Ltd^(†)	Londra (Regno Unito)	Indonesia	USD	631.640	Eni Lasmo Plc Soci Terzi	50,00 50,00	P.N.
Virginia Indonesia Co Llc	Wilmington (USA)	Indonesia	USD	10	Unimar Llc	100,00	
Virginia International Co Llc	Wilmington (USA)	Indonesia	USD	10	Unimar Llc	100,00	
West Ashrafi Petroleum Co^(†) (in liquidazione)	Il Cairo (Egitto)	Egitto	EGP	20.000	leoc Exploration BV Soci Terzi	50,00 50,00	Co.

(*) C.I. = consolidamento integrale, J.O. = joint operation, P.N. = valutazione al patrimonio netto, Co. = valutazione al costo, F.V. = valutazione al fair value.

(†) L'impresa è a controllo congiunto.

(a) Azioni senza valore nominale.

| Gas & Power

IN ITALIA

Denominazione	Sede legale	Sede operativa	Valuta	Capitale Soci	% Possesso	% Consolidata di pertinenza Eni	Metodo di consolidamento o criterio di valutazione(*)
Mariconsult SpA ^(†)	Milano	Italia	EUR	120.000	Eni SpA Soci Terzi	50,00 50,00	P.N.
Società EniPower Ferrara Srl ^(†)	San Donato Milanese (MI)	Italia	EUR	140.000.000	EniPower SpA Soci Terzi	51,00 49,00	J.O.
Transmed SpA ^(†)	Milano	Italia	EUR	240.000	Eni SpA Soci Terzi	50,00 50,00	P.N.

ALL'ESTERO

Denominazione	Sede legale	Sede operativa	Valuta	Capitale Soci	% Possesso	% Consolidata di pertinenza Eni	Metodo di consolidamento o criterio di valutazione(*)
Blue Stream Pipeline Co BV ^(†)	Amsterdam (Paesi Bassi)	Russia	USD	22.000	Eni International BV Soci Terzi	50,00 50,00	J.O.
Gas Distribution Company of Thessaloniki - Thessaly SA ^(†)	Ampelokipi Menemi (Grecia)	Grecia	EUR	247.127.605	Eni gas e luce SpA Soci Terzi	49,00 51,00	P.N.
Gas Supply Company of Thessaloniki - Thessalia SA ^(†)	Thessaloniki (Grecia)	Grecia	EUR	13.761.788	Eni gas e luce SpA Soci Terzi	49,00 51,00	P.N.
GreenStream BV ^(†)	Amsterdam (Paesi Bassi)	Libia	EUR	200.000.000	Eni North Africa BV Soci Terzi	50,00 50,00	J.O.
Premium Multiservices SA	Tunisi (Tunisia)	Tunisia	TND	200.000	Sergaz SA Soci Terzi	49,99 50,01	P.N.
SAMCO Sagl	Lugano (Svizzera)	Svizzera	CHF	20.000	Eni International BV Transmed. Pip. Co Ltd Soci Terzi	5,00 90,00 5,00	P.N.
Transmediterranean Pipeline Co Ltd ^{(†)(19)}	St. Helier (Jersey)	Jersey	USD	10.310.000	Eni SpA Soci Terzi	50,00 50,00	J.O.
Turul Gázvezeték Építő es Vagyonkezelő Részvénytársaság ^(†)	Tatabánya (Ungheria)	Ungheria	HUF	404.000.000	Tigáz Zrt Soci Terzi	58,42 41,58	P.N.
Unión Fenosa Gas SA ^(†)	Madrid (Spagna)	Spagna	EUR	32.772.000	Eni SpA Soci Terzi	50,00 50,00	P.N.

(*) C.I. = consolidamento integrale, J.O. = joint operation, P.N. = valutazione al patrimonio netto, Co. = valutazione al costo, F.V. = valutazione al fair value.

(†) L'impresa è a controllo congiunto.

(19) Società localizzata in uno Stato o territorio a regime fiscale privilegiato di cui all'art. 167, comma 4 del D.P.R. 22 dicembre 1986, n. 917: il reddito di competenza di Gruppo è soggetto a tassazione in Italia. Partecipazione considerata di controllo ex art. 167, comma 3 del TUIR.

| Refining & Marketing e Chimica

Refining & Marketing

IN ITALIA

Denominazione	Sede legale	Sede operativa	Valuta	Capitale Soci		% Possesso	% Consolidata di pertinenza Eni	Metodo di consolidamento o criterio di valutazione(*)
Arezzo Gas SpA^(†)	Arezzo	Italia	EUR	394.000	Eni Fuel SpA Soci Terzi	50,00 50,00		P.N.
CePIM Centro Padano Interscambio Merci SpA	Fontevivo (PR)	Italia	EUR	6.642.928,32	Ecofuel SpA Soci Terzi	34,93 65,07		P.N.
Consorzio Operatori GPL di Napoli	Napoli	Italia	EUR	102.000	Eni Fuel SpA Soci Terzi	25,00 75,00		Co.
Costiero Gas Livorno SpA^(†)	Livorno	Italia	EUR	26.000.000	Eni Fuel SpA Soci Terzi	65,00 35,00	65,00	J.O.
Disma SpA	Segrate (MI)	Italia	EUR	2.600.000	Eni Fuel SpA Soci Terzi	25,00 75,00		P.N.
PETRA SpA^(†)	Ravenna	Italia	EUR	723.100	Ecofuel SpA Soci Terzi	50,00 50,00		P.N.
Petroven Srl^(†)	Genova	Italia	EUR	156.000	Ecofuel SpA Soci Terzi	68,00 32,00	68,00	J.O.
Porto Petroli di Genova SpA	Genova	Italia	EUR	2.068.000	Ecofuel SpA Soci Terzi	40,50 59,50		P.N.
Raffineria di Milazzo ScpA^(†)	Milazzo (ME)	Italia	EUR	171.143.000	Eni SpA Soci Terzi	50,00 50,00	50,00	J.O.
SeaPad SpA^(†)	Genova	Italia	EUR	12.400.000	Ecofuel SpA Soci Terzi	80,00 20,00		P.N.
Seram SpA	Fiumicino (RM)	Italia	EUR	852.000	Eni SpA Soci Terzi	25,00 75,00		Co.
Sigea Sistema Integrato Genova Arquata SpA	Genova	Italia	EUR	3.326.900	Ecofuel SpA Soci Terzi	35,00 65,00		P.N.
Termica Milazzo Srl^(†)	Milazzo (ME)	Italia	EUR	100.000	Raff. Milazzo ScpA	100,00	50,00	J.O.

(*) C.I. = consolidamento integrale, J.O. = joint operation, P.N. = valutazione al patrimonio netto, Co. = valutazione al costo, F.V. = valutazione al fair value.

(†) L'impresa è a controllo congiunto.

ALL'ESTERO

Denominazione	Sede legale	Sede operativa	Valuta	Capitale Soci		% Possesso	% Consolidata di pertinenza Eni	Metodo di consolidamento o criterio di valutazione ^(*)
AET - Raffineriebeteiligungsgesellschaft mbH^(†)	Schwedt (Germania)	Germania	EUR	27.000	Eni Deutsch. GmbH Soci Terzi	33,33 66,67		P.N.
Bayernoil Raffineriegesellschaft mbH^(†)	Vohburg (Germania)	Germania	EUR	10.226.000	Eni Deutsch. GmbH Soci Terzi	20,00 80,00	20,00	J.O.
City Carbuoroil SA^(†)	Rivera (Svizzera)	Svizzera	CHF	6.000.000	Eni Suisse SA Soci Terzi	49,91 50,09		P.N.
Egyptian International Gas Technology Co	Il Cairo (Egitto)	Egitto	EGP	100.000.000	Eni International BV Soci Terzi	40,00 60,00		Co.
ENEOS Italsing Pte Ltd	Singapore (Singapore)	Singapore	SGD	12.000.000	Eni International BV Soci Terzi	22,50 77,50		P.N.
FSH Flughafen Schwechat Hydranten-Gesellschaft OG	Vienna (Austria)	Austria	EUR	7.798.020,99	Eni Marketing A. GmbH Eni Mineralöhl. GmbH Eni Austria GmbH Soci Terzi	14,56 14,56 14,56 56,32		Co.
Fuelling Aviation Services GIE	Tremblay en France (Francia)	Francia	EUR	1	Eni France Sàrl Soci Terzi	25,00 75,00		Co.
Mediterranée Bitumes SA	Tunisi (Tunisia)	Tunisia	TND	1.000.000	Eni International BV Soci Terzi	34,00 66,00		P.N.
Routex BV	Amsterdam (Paesi Bassi)	Paesi Bassi	EUR	67.500	Eni International BV Soci Terzi	20,00 80,00		P.N.
Saraco SA	Meyrin (Svizzera)	Svizzera	CHF	420.000	Eni Suisse SA Soci Terzi	20,00 80,00		Co.
Supermetanol CA^(†)	Jose Puerto La Cruz (Venezuela)	Venezuela	VEF	12.086.744,84	Ecofuel SpA Supermetanol CA Soci Terzi	34,51 ^(a) 30,07 35,42	50,00	J.O.
TBG Tanklager Betriebsgesellschaft GmbH^(†)	Salisburgo (Austria)	Austria	EUR	43.603,70	Eni Marketing A. GmbH Soci Terzi	50,00 50,00		P.N.
Weat Electronic Datenservice GmbH	Düsseldorf (Germania)	Germania	EUR	409.034	Eni Deutsch. GmbH Soci Terzi	20,00 80,00		P.N.

(*) C.I. = consolidamento integrale, J.O. = joint operation, P.N. = valutazione al patrimonio netto, Co. = valutazione al costo, F.V. = valutazione al fair value.

(†) L'impresa è a controllo congiunto.

(a) Quota di Controllo: Ecofuel SpA 50,00
Soci Terzi 50,00

Chimica

IN ITALIA

Denominazione	Sede legale	Sede operativa	Valuta	Capitale Soci	% Possesso	% Consolidata di pertinenza Eni	Metodo di consolidamento o criterio di valutazione(*)
Brindisi Servizi Generali Scarl	Brindisi	Italia	EUR	1.549.060	Versalis SpA Syndial SpA EniPower SpA Soci Terzi	49,00 20,20 8,90 21,90	P.N.
IFM Ferrara ScpA	Ferrara	Italia	EUR	5.270.466	Versalis SpA Syndial SpA S.E.F. Srl Soci Terzi	19,74 11,58 10,70 57,98	P.N.
Matrica SpA^(†)	Porto Torres (SS)	Italia	EUR	37.500.000	Versalis SpA Soci Terzi	50,00 50,00	P.N.
Newco Tech SpA^(†)	Novara	Italia	EUR	179.000	Versalis SpA Genomatica Inc	80,00 20,00	P.N.
Novamont SpA	Novara	Italia	EUR	13.333.500	Versalis SpA Soci Terzi	25,00 75,00	P.N.
Priolo Servizi ScpA	Melilli (SR)	Italia	EUR	28.100.000	Versalis SpA Syndial SpA Soci Terzi	33,11 4,61 62,28	P.N.
Ravenna Servizi Industriali ScpA	Ravenna	Italia	EUR	5.597.400	Versalis SpA EniPower SpA Ecofuel SpA Soci Terzi	42,13 30,37 1,85 25,65	P.N.
Servizi Porto Marghera Scarl	Porto Marghera (VE)	Italia	EUR	8.695.718	Versalis SpA Syndial SpA Soci Terzi	48,44 38,39 13,17	P.N.

ALL'ESTERO

Denominazione	Sede legale	Sede operativa	Valuta	Capitale Soci	% Possesso	% Consolidata di pertinenza Eni	Metodo di consolidamento o criterio di valutazione(*)
Lotte Versalis Elastomers Co Ltd^(†)	Yeosu (Corea del Sud)	Corea del Sud	KRW	301.800.000.000	Versalis SpA Soci Terzi	50,00 50,00	P.N.
Versalis Zeal Ltd^(†)	Takoradi (Ghana)	Ghana	GHS	5.650.000	Versalis International SA Soci Terzi	80,00 20,00	P.N.

(*) C.I. = consolidamento integrale, J.O. = joint operation, P.N. = valutazione al patrimonio netto, Co. = valutazione al costo, F.V. = valutazione al fair value.

(†) L'impresa è a controllo congiunto.

| Corporate e Altre attività

Altre attività

IN ITALIA

Denominazione	Sede legale	Sede operativa	Valuta	Capitale	Soci	% Possesso	% Consolidata di pertinenza Eni	Metodo di consolidamento o criterio di valutazione(*)
Filatura Tessile Nazionale Italiana - FILTENI SpA (in liquidazione)	Ferrandina (MT)	Italia	EUR	4.644.000	Syndial SpA Soci Terzi	59,56 ^(a) 40,44		Co.
Ottana Sviluppo ScpA (in liquidazione)	Nuoro	Italia	EUR	516.000	Syndial SpA Soci Terzi	30,00 70,00		P.N.
Saipem SpA^{(#)(†)}	San Donato Milanese (MI)	Italia	EUR	2.191.384.693	Eni SpA Saipem SpA Soci Terzi	30,54 ^(b) 1,48 67,98		P.N.

(*) C.I. = consolidamento integrale, J.O. = joint operation, P.N. = valutazione al patrimonio netto, Co. = valutazione al costo, F.V. = valutazione al fair value.

[#] Società con azioni quotate nei mercati regolamentati italiani o di altri Paesi dell'UE.

[†] L'impresa è a controllo congiunto.

(a) Quota di Controllo: Syndial SpA 48,00
Soci Terzi 52,00(b) Quota di Controllo: Eni SpA 31,00
Soci Terzi 69,00

■ ALTRE PARTECIPAZIONI RILEVANTI

| Exploration & Production

IN ITALIA

Denominazione	Sede legale	Sede operativa	Valuta	Capitale Soci	% Possesso	Metodo di consolidamento o criterio di valutazione ^(*)
Consorzio Universitario in Ingegneria per la Qualità e l'Innovazione	Pisa	Italia	EUR	135.000 Eni SpA Soci Terzi	20,00 80,00	Co.

ALL'ESTERO

Denominazione	Sede legale	Sede operativa	Valuta	Capitale Soci	% Possesso	Metodo di consolidamento o criterio di valutazione ^(*)
Administradora del Golfo de Paria Este SA	Caracas (Venezuela)	Venezuela	VEF	100 Eni Venezuela BV Soci Terzi	19,50 80,50	Co.
Brass LNG Ltd	Lagos (Nigeria)	Nigeria	USD	1.000.000 Eni Int. NA NV Sàrl Soci Terzi	20,48 79,52	Co.
Darwin LNG Pty Ltd	West Perth (Australia)	Australia	AUD	692.507.924,87 Eni G&P LNG Aus. BV Soci Terzi	10,99 89,01	Co.
New Liberty Residential Co Llc	West Trenton (USA)	USA	USD	0 ^(a) Eni Oil & Gas Inc Soci Terzi	17,50 82,50	Co.
Nigeria LNG Ltd	Port Harcourt (Nigeria)	Nigeria	USD	1.138.207.000 Eni Int. NA NV Sàrl Soci Terzi	10,40 89,60	Co.
Norsea Pipeline Ltd	Woking Surrey (Regno Unito)	Regno Unito	GBP	7.614.062 Eni SpA Soci Terzi	10,32 89,68	Co.
North Caspian Operating Co NV	Amsterdam (Paesi Bassi)	Kazakhstan	EUR	128.520 Agip Caspian Sea BV Soci Terzi	16,81 83,19	Co.
OPCO - Sociedade Operacional Angola LNG SA	Luanda (Angola)	Angola	AOA	7.400.000 Eni Angola Prod. BV Soci Terzi	13,60 86,40	Co.
Petrolera Güiria SA	Caracas (Venezuela)	Venezuela	VEF	1.000.000 Eni Venezuela BV Soci Terzi	19,50 80,50	Co.
Point Fortin LNG Exports Ltd	Port of Spain (Trinidad e Tobago)	Trinidad e Tobago	USD	10.000 Eni T&T Ltd Soci Terzi	17,31 82,69	Co.
SOMG - Sociedade de Operações e Manutenção de Gasodutos SA	Luanda (Angola)	Angola	AOA	7.400.000 Eni Angola Prod. BV Soci Terzi	13,60 86,40	Co.
Torsina Oil Co	Il Cairo (Egitto)	Egitto	EGP	20.000 leoc Production BV Soci Terzi	12,50 87,50	Co.

(*) C.I. = consolidamento integrale, J.O. = joint operation, P.N. = valutazione al patrimonio netto, Co. = valutazione al costo, F.V. = valutazione al fair value.

(a) Azioni senza valore nominale.

| Gas & Power

ALL'ESTERO

Denominazione	Sede legale	Sede operativa	Valuta	Capitale Soci	% Possesso	Metodo di consolidamento o criterio di valutazione(*)
Angola LNG Supply Services Llc	Wilmington (USA)	USA	USD	19.278.782 Eni USA Gas M. Llc Soci Terzi	13,60 86,40	Co.
Norsea Gas GmbH	Emden (Germania)	Germania	EUR	1.533.875,64 Eni International BV Soci Terzi	13,04 86,96	Co.

(*) C.I. = consolidamento integrale, J.O. = joint operation, P.N. = valutazione al patrimonio netto, Co. = valutazione al costo, F.V. = valutazione al fair value.

| Refining & Marketing e Chimica

Refining & Marketing

IN ITALIA

Denominazione	Sede legale	Sede operativa	Valuta	Capitale Soci	% Possesso	Metodo di consolidamento o criterio di valutazione ^(*)	
Consorzio Nazionale per la Gestione Raccolta e Trattamento degli Oli Minerali Usati (ex Consorzio Obbligatorio degli Oli Usati)	Roma	Italia	EUR	36.149	Eni SpA Soci Terzi	12,43 87,57	Co.
Società Italiana Oleodotti di Gaeta SpA⁽¹⁴⁾	Roma	Italia	ITL	360.000.000	Eni SpA Soci Terzi	72,48 27,52	Co.

ALL'ESTERO

Denominazione	Sede legale	Sede operativa	Valuta	Capitale Soci	% Possesso	Metodo di consolidamento o criterio di valutazione ^(*)	
BFS Berlin Fuelling Services GbR	Amburgo (Germania)	Germania	EUR	91.139	Eni Deutsch. GmbH Soci Terzi	12,50 87,50	Co.
Compania de Economia Mixta "Austrogas"	Cuenca (Ecuador)	Ecuador	USD	3.028.749	Eni Ecuador SA Soci Terzi	13,31 86,69	Co.
Dépôt Pétrolier de Fos SA	Fos-Sur-Mer (Francia)	Francia	EUR	3.954.196,40	Eni France Sàrl Soci Terzi	16,81 83,19	Co.
Dépôt Pétrolier de la Côte d'Azur SAS	Nanterre (Francia)	Francia	EUR	207.500	Eni France Sàrl Soci Terzi	18,00 82,00	Co.
Joint Inspection Group Ltd	Londra (Regno Unito)	Regno Unito	GBP	0 ^(a)	Eni SpA Soci Terzi	12,50 87,50	Co.
S.I.P.G. Société Immobilier Pétrolier de Gestion Snc	Tremblay en France (Francia)	Francia	EUR	40.000	Eni France Sàrl Soci Terzi	12,50 87,50	Co.
Sistema Integrado de Gestion de Aceites Usados	Madrid (Spagna)	Spagna	EUR	175.713	Eni Iberia SLU Soci Terzi	15,44 84,56	Co.
Tanklager - Gesellschaft Tegel (TGT) GbR	Amburgo (Germania)	Germania	EUR	8.898	Eni Deutsch. GmbH Soci Terzi	12,50 87,50	Co.
TAR - Tankanlage Ruemlang AG	Ruemlang (Svizzera)	Svizzera	CHF	3.259.500	Eni Suisse SA Soci Terzi	16,27 83,73	Co.
Tema Lube Oil Co Ltd	Accra (Ghana)	Ghana	GHS	258.309	Eni International BV Soci Terzi	12,00 88,00	Co.

(*) C.I. = consolidamento integrale, J.O. = joint operation, P.N. = valutazione al patrimonio netto, Co. = valutazione al costo, F.V. = valutazione al fair value.

(a) Azioni senza valore nominale.

[14] La società è stata sottoposta ad amministrazione straordinaria ai sensi della legge n. 95 del 3 aprile 1979. La liquidazione si è conclusa il 28 aprile 2015 ed è stata depositata l'istanza di cancellazione che è in attesa di autorizzazione da parte del Ministero dello Sviluppo Economico.

| Corporate e Altre attività

Corporate e società finanziarie

IN ITALIA

Denominazione	Sede legale	Sede operativa	Valuta	Capitale Soci	% Possesso	Metodo di consolidamento o criterio di valutazione ^(*)	
Emittenti Titoli SpA (in liquidazione)	Milano	Italia	EUR	4.264.000	Eni SpA Emittenti Titoli SpA (L) Soci Terzi	10,00 ^(a) 0,78 89,22	Co.

ALL'ESTERO

Denominazione	Sede legale	Sede operativa	Valuta	Capitale Soci	% Possesso	Metodo di consolidamento o criterio di valutazione ^(*)	
OGCI Climate Investments Llp	Londra (Regno Unito)	Regno Unito	GBP	0 ^(b)	Eni UK Ltd Soci Terzi	14,29 85,71	Co.

(*) C.I. = consolidamento integrale, J.O. = joint operation, P.N. = valutazione al patrimonio netto, Co. = valutazione al costo, F.V. = valutazione al fair value.

(a) Quota di Controllo: Eni SpA 10,08
Soci Terzi 89,92

(b) Azioni senza valore nominale.

■ VARIAZIONI DELL'AREA DI CONSOLIDAMENTO VERIFICATE NELL'ESERCIZIO

| Imprese consolidate con il metodo integrale

IMPRESE INCLUSE (N. 7)

Coral South FLNG DMCC	Dubai	Exploration & Production	Costituzione
Eni Abu Dhabi BV	Amsterdam	Exploration & Production	Sopravvenuta rilevanza
Eni gas e luce SpA	San Donato Milanese (MI)	Gas & Power	Sopravvenuta rilevanza
Eni Lubricants Trading (Shanghai) Co Ltd	Shanghai	Refining & Marketing	Sopravvenuta rilevanza
Eni Montenegro BV	Amsterdam	Exploration & Production	Sopravvenuta rilevanza
Eni New Energy SpA	San Donato Milanese (MI)	Altre Attività	Sopravvenuta rilevanza
Eni Oman BV	Amsterdam	Exploration & Production	Sopravvenuta rilevanza

IMPRESE ESCLUSE (N. 9)

Burren Energy (Services) Ltd (in liquidazione)	Londra	Exploration & Production	Cancellazione
Burren Energy Ltd (in liquidazione)	Nicosia	Exploration & Production	Cancellazione
Coral South FLNG DMCC	Dubai	Exploration & Production	Cessione del controllo
Distrigas LNG Shipping SA	Bruxelles	Gas & Power	Cancellazione
Eni Dación BV	Amsterdam	Exploration & Production	Sopravvenuta irrilevanza
Eni G&P France BV (in liquidazione)	Amsterdam	Gas & Power	Cancellazione
Eni Gas & Power NV	Vilvoorde	Gas & Power	Cessione
Eni RD Congo SA	Kinshasa	Exploration & Production	Sopravvenuta irrilevanza
Eni Wind Belgium NV	Vilvoorde	Gas & Power	Cessione

| Imprese consolidate joint operation

IMPRESE ESCLUSE (N. 2)

Petrolig Srl (in liquidazione)	Genova	Refining & Marketing	Cancellazione
Servizi Milazzo Srl	Milazzo (ME)	Refining & Marketing	Fusione

■ ALLEGATO ALLE NOTE DEL BILANCIO DI ESERCIZIO

| Notizie sulle imprese controllate e collegate a partecipazione diretta di Eni SpA

Imprese controllate al 31 dicembre 2017

Adriaplin doo – Lubiana (Slovenia)

L'Assemblea del 7 aprile 2017 ha approvato il bilancio al 31 dicembre 2016 che chiude con l'utile di €3.119.992,67 e ha deliberato, previo accantonamento alla riserva legale, di distribuire agli azionisti un dividendo di €1.000.000, portando a nuovo l'utile residuo di €1.963.993,04. Eni ha incassato il dividendo di propria spettanza, pari a €510.000, in data 30 giugno 2017.

In data 30 giugno 2017, nell'ambito del conferimento del ramo d'azienda denominato "Retail Market Gas & Power", Eni ha conferito la totalità della propria quota partecipativa alla controllata Eni gas e luce SpA.

Agenzia Giornalistica Italia SpA – Roma

L'Assemblea del 21 aprile 2017 ha approvato il bilancio al 31 dicembre 2016 che chiude con la perdita di €6.936.540,52 e ha deliberato di incrementare la riserva per copertura perdite di €7.800.000 e di coprire la perdita mediante utilizzo della riserva per copertura perdite. In pari data, Eni ha versato €7.800.000.

La partecipazione nella società rispetto al 31 dicembre 2016 è rimasta immutata in n. 2.000.000 azioni del valore nominale di €1, pari al 100% del capitale sociale di €2.000.000.

Ecofuel SpA – San Donato Milanese

L'Assemblea del 10 aprile 2017 ha approvato il bilancio al 31 dicembre 2016 che chiude con l'utile di €35.587.933 e ha deliberato di distribuire un dividendo di €65.000.000, pari a €0,65 per azione, utilizzando allo scopo parte delle riserve distribuibili per €29.412.067. Eni ha incassato una prima tranche di dividendo, pari a €25.000.000, in data 19 maggio 2017, una seconda tranche pari a €20.000.000 in data 20 settembre 2017 ed una terza tranche, pari a €20.000.000, in data 20 dicembre 2017.

La partecipazione nella società rispetto al 31 dicembre 2016 è rimasta immutata in n. 100.000.000 azioni del valore nominale di €0,52, pari al 100% del capitale sociale di €52.000.000.

Eni Adfin SpA – Roma

L'Assemblea del 5 aprile 2017 ha approvato il bilancio al 31 dicembre 2016 che chiude con l'utile di €1.239.950,90 e ne ha deliberato il riporto a nuovo. L'Assemblea ha altresì deliberato la modifica degli art. 2, 16 e 22 dello statuto sociale. In particolare la modifica dell'art. 2 ha legittimato gli azionisti che non hanno concorso all'approvazione della deliberazione, ad esercitare il diritto di recesso ai sensi dell'art 2437-bis del Codice Civile, ad un valore di liquidazione determinato in €1,30 per ciascuna azione. In data 21 luglio 2017, Eni ha acquistato n. 39.963 azioni oggetto di recesso, pari allo 0,0243% del capitale sociale, per un corrispettivo di €51.951,90.

La partecipazione nella società rispetto al 31 dicembre 2016 è variata da n. 163.914.830 azioni a n. 163.954.793 azioni del valore nominale di €0,52, pari al 99,67148% del capitale sociale di €85.537.498,80.

Eni Angola SpA – San Donato Milanese

L'Assemblea del 7 aprile 2017 ha approvato il bilancio al 31 dicembre 2016 che chiude l'utile di €17.263.677,65 e ha deliberato, previo accantonamento alla riserva legale, di portare a nuovo l'utile residuo di €13.223.677,65.

La partecipazione nella società rispetto al 31 dicembre 2016 è rimasta immutata in n. 20.200.000 azioni del valore nominale di €1, pari al 100% del capitale sociale di €20.200.000.

Eni Corporate University SpA – San Donato Milanese

L'Assemblea del 3 aprile 2017 ha approvato il bilancio al 31 dicembre 2016 che chiude con l'utile di €20.308,61 e ha deliberato, previo accantonamento alla riserva legale, di portare a nuovo l'utile residuo di €19.293,17.

La partecipazione nella società rispetto al 31 dicembre 2016 è rimasta immutata in n. 4.000.000 azioni del valore nominale di €0,84, pari al 100% del capitale sociale di €3.360.000.

Eni Energia Srl – San Donato Milanese

In data 12 dicembre 2017 è stata costituita la società Eni Energia Srl con un capitale sociale di €10.000, rappresentato da n. 1 quota del valore nominale di €10.000. Eni, in qualità di unico socio, ha versato la somma di €100.000, di cui €10.000 ad integrale sottoscrizione del capitale sociale e €90.000 da destinarsi ad altre riserve.

La partecipazione nella società al 31 dicembre 2017 è rappresentata da n. 1 quota del valore nominale di €10.000, pari al 100% del capitale sociale di €10.000.

Eni Finance International SA – Bruxelles (Belgio)

L'Assemblea del 7 aprile 2017 ha approvato il bilancio al 31 dicembre 2016 che chiude con l'utile di \$122.948.952 e ha deliberato, previo accantonamento alla riserva legale, di portare a nuovo l'utile residuo.

La partecipazione nella società rispetto al 31 dicembre 2016 è rimasta immutata in n. 2.336.101 azioni del valore nominale di \$356, pari al 33,61262% del capitale sociale di \$2.474.225.632.

Eni Fuel SpA – Roma

L'Assemblea del 5 aprile 2017 ha approvato il bilancio al 31 dicembre 2016 che chiude con l'utile di €1.725.500 e ne ha deliberato il riporto a nuovo, previo accantonamento alla riserva legale.

La partecipazione nella società rispetto al 31 dicembre 2016 è rimasta immutata in n. 58.944.310 azioni del valore nominale di €1, pari al 100% del capitale sociale di €58.944.310.

Eni gas e luce SpA – San Donato Milanese

L'Assemblea del 6 aprile 2017 ha approvato il bilancio al 31 dicembre 2016 che chiude con la perdita di €213.310,88 e ne ha deliberato la copertura mediante utilizzo per pari importo della riserva copertura perdite future. L'Assemblea del 12 giugno 2017 ha deliberato un aumento del capitale sociale di €743.344.008 mediante emissione di n. 743.344.008

azioni ordinarie del valore nominale di €1 cadauna, con sovrapprezzo azionario di €791.555.303, per complessivi €1.534.899.311 riservati al socio unico Eni che le ha liberate mediante conferimento in natura del ramo d'azienda "Retail Market Gas & Power".

La partecipazione nella società rispetto al 31 dicembre 2016 è variata da n. 6.655.992 azioni a n. 750.000.000 azioni del valore nominale di €1, pari al 100% del capitale sociale di €750.000.000.

Eni Gas & Power France SA – Parigi

In data 7 giugno 2017, Eni ha acquisito da Eni Gas & Power France BV la partecipazione in n. 4.271.318 azioni del valore nominale di €7, pari al 99,87182% del capitale sociale di €29.937.600 di Eni Gas & Power France SA per un importo di €259.000.000. In data 30 giugno 2017, nell'ambito del conferimento del ramo d'azienda denominato "Retail Market Gas & Power", Eni ha conferito la totalità delle azioni in suo possesso alla controllata Eni gas e luce SpA.

Eni Gas & Power NV – Vilvoorde (Belgio)

Nel corso del 2017, sono divenuti effettivi gli esiti della delibera Assembleare del 22 dicembre 2016 relativa alla riduzione della riserva legale di €27.579.945 e alla riduzione del capitale sociale da €413.248.823,14 a €31.925.264 senza riduzione del numero di azioni. In data 10 marzo 2017, Eni ha incassato la somma di €27.579.945. In data 21 marzo 2017, Eni ha incassato la somma di €381.323.559,14. L'Assemblea del 6 aprile 2017 ha approvato il bilancio al 31 dicembre 2016 che chiude con l'utile di €32.482.762,37 e ne ha deliberato la relativa distribuzione. Eni ha incassato il dividendo di propria spettanza pari a €32.482.721,40 in data 20 aprile 2017. In data 19 maggio 2017, Eni ha acquistato n. 1 azione, pari al restante 0,00013% del capitale sociale, per un corrispettivo di €368,15. Il Consiglio di Amministrazione del 4 luglio 2017 ha deliberato la distribuzione di un acconto sul dividendo di €40.000.000. Eni ha incassato il dividendo in data 6 luglio 2017. In data 10 luglio 2017, Eni ha ceduto n. 792.877 azioni ordinarie, pari al 100% del capitale sociale, un corrispettivo di €302.096.667.

Eni Gas Transport Services Srl – San Donato Milanese

L'Assemblea del 11 aprile 2017 ha approvato il bilancio al 31 dicembre 2016 che chiude con l'utile di €45.887,48 e ha deliberato, previo accantonamento alla riserva legale, di distribuire agli azionisti un dividendo di €43.600, portando a nuovo l'utile residuo di €3,01. Eni ha incassato il dividendo in data 20 aprile 2017.

La partecipazione nella società rispetto al 31 dicembre 2016 è rimasta immutata in una quota pari al 100% del capitale sociale di €120.000.

Eni Insurance Designated Activity Company – Dublino (Irlanda)

L'Assemblea dell'11 aprile 2017 ha approvato il bilancio al 31 dicembre 2016 che chiude con l'utile di €16.825.979,33 e ne ha deliberato il riporto a nuovo.

La partecipazione nella società rispetto al 31 dicembre 2016 è rimasta immutata in n. 500.000.000 azioni del valore nominale di €1, pari al 100% del capitale sociale di €500.000.000.

Eni International BV – Amsterdam (Paesi Bassi)

L'Assemblea dell'11 aprile 2017 ha approvato il bilancio al 31 dicembre 2016 che chiude con l'utile di \$691.921 migliaia e ne ha deliberato la distribuzione, in una o più tranches, a titolo di dividendo. Eni ha incassato il dividendo in data 18 settembre 2017. L'Assemblea del 28 giugno 2017 ha deliberato un aumento del capitale proprio di \$800.000 migliaia, a titolo di

sovrapprezzo. In data 5 luglio 2017, Eni ha versato la somma di \$800.000 migliaia. L'Assemblea ha altresì deliberato di distribuire un dividendo di \$2.300.000 migliaia. Eni ha incassato una prima tranches di dividendo, pari a \$800.000 migliaia, in data 5 luglio 2017 e le restanti quote nel periodo luglio-novembre 2017. L'Assemblea del 13 dicembre 2017 ha deliberato un aumento del capitale proprio di \$1.200.000 migliaia, a titolo di sovrapprezzo. In pari data, Eni ha versato la somma di \$1.200.000 migliaia.

La partecipazione nella società rispetto al 31 dicembre 2016 è rimasta immutata in n. 128.336.685 azioni del valore nominale di €5, pari al 100% del capitale sociale di €641.683.425.

Eni International Resources Ltd – Londra (Regno Unito)

L'Assemblea del 10 aprile 2017 ha approvato il bilancio al 31 dicembre 2016 che chiude con l'utile di £870.020 e ne ha deliberato l'attribuzione a riserva. La partecipazione nella società rispetto al 31 dicembre 2016 è rimasta immutata in n. 49.999 azioni del valore nominale di £1, pari al 99,998% del capitale sociale di £50.000.

Eni Investments Plc – Londra (Regno Unito)

L'Assemblea del 10 aprile 2017 ha approvato il bilancio al 31 dicembre 2016 che chiude con un utile di \$557.673.000 e ne ha deliberato il trasferimento a riserve. L'Assemblea del 2 febbraio 2017 ha deliberato la restituzione all'azionista di maggioranza Eni di una quota delle riserve in conto capitale precedentemente versate pari a \$750.000.000. In pari data, Eni ha incassato la somma \$750.000.000.

La partecipazione nella società rispetto al 31 dicembre 2016 è rimasta immutata in n. 750.049.999 azioni del valore nominale di £1, pari al 99,99999% del capitale sociale di £750.050.000.

Eni Mediterranea Idrocarburi SpA – Gela

L'Assemblea del 7 aprile 2017 ha approvato il bilancio al 31 dicembre 2016 che chiude con la perdita di €54.621.788,87 e ne ha deliberato il riporto a nuovo.

La partecipazione nella società rispetto al 31 dicembre 2016 è rimasta immutata in n. 5.200.000 azioni del valore nominale di €1, pari al 100% del capitale sociale di €5.200.000.

Eni Mozambico SpA – San Donato Milanese

L'Assemblea del 11 aprile 2017 ha approvato il bilancio al 31 dicembre 2016 che chiude con la perdita di €2.895.858,81 e ha deliberato di coprire la perdita mediante utilizzo per pari importo della riserva copertura perdite future.

La partecipazione nella società rispetto al 31 dicembre 2016 è rimasta immutata in n. 200.000 azioni del valore nominale di €1, pari al 100% del capitale sociale di €200.000.

Eni New Energy SpA – San Donato Milanese

L'Assemblea del 24 novembre 2017 ha deliberato la costituzione di una riserva in conto capitale di €15.000.000 mediante versamento dell'azionista di pari importo. In data 5 dicembre 2017, Eni ha versato l'importo di €15.000.000.

La partecipazione nella società rispetto al 31 dicembre 2016 è rimasta immutata in n. 5.000 azioni prive di indicazione del valore nominale, pari al 100% del capitale sociale di €5.000.000.

Eni Petroleum Co Inc – Dover (USA)

L'Assemblea del 7 febbraio 2017 ha approvato la costituzione di una riserva in conto capitale di \$170.000.000 mediante versamento

pro-quota degli azionisti. In data 7 febbraio 2017, Eni ha versato la quota di propria spettanza di \$108.556.832,69.

L'Assemblea dell'11 aprile 2017 ha approvato il bilancio al 31 dicembre 2016 che chiude con la perdita di \$506.849.000 e ne ha deliberato il riporto a nuovo. L'Assemblea del 4 dicembre 2017 ha approvato la costituzione di una riserva in conto capitale di \$160.000.000 mediante versamento pro-quota agli azionisti. In data 18 dicembre 2017 Eni ha versato la quota di propria spettanza di \$102.171.136,65.

La partecipazione nella società rispetto al 31 dicembre 2016 è rimasta immutata in n. 2.000 azioni del valore nominale di \$50.000, pari al 63,85696% del capitale sociale di \$156.600.000.

EniPower SpA – San Donato Milanese

L'Assemblea dell'11 aprile 2017 ha approvato il bilancio al 31 dicembre 2016 che chiude con l'utile di €111.855.218,55 e ha deliberato di distribuire agli azionisti, previo accantonamento alla riserva legale, un dividendo di €100.164.471,99, pari a €0,106 per azione, portando a nuovo l'utile residuo di €6.097.985,63. Eni ha incassato il dividendo in data 26 aprile 2017.

La partecipazione nella società rispetto al 31 dicembre 2016 è rimasta immutata in n. 944.947.849 azioni del valore nominale di €1 pari al 100% del capitale sociale di €944.947.849.

EniProgetti SpA (ex Tecnomare - Società per lo Sviluppo delle Tecnologie Marine SpA) – Venezia

A partire dal 1° gennaio 2017, in attuazione della delibera assembleare del 12 dicembre 2016, la società ha modificato la denominazione sociale in "EniProgetti SpA". L'Assemblea del 10 aprile 2017 ha approvato il bilancio al 31 dicembre 2016 che chiude con l'utile di €5.458.861,45 e ha deliberato di distribuire un dividendo di €5.456.000, pari a €13,64 per azione, portando a nuovo l'utile residuo per €2.861,45. Eni ha incassato il dividendo in data 15 settembre 2017.

La partecipazione nella società rispetto al 31 dicembre 2016 è rimasta immutata in n. 400.000 azioni del valore nominale di €5,16, pari al 100% del capitale sociale di €2.064.000.

EniServizi SpA – San Donato Milanese

L'Assemblea del 30 marzo 2017 ha approvato il bilancio al 31 dicembre 2016 che chiude con la perdita di €7.388.620,63 e ha deliberato di coprire la perdita mediante utilizzo delle riserve disponibili per €1.528.858,05, in particolare mediante utilizzo della riserva di utili portati a nuovo per €584.803,80, della riserva facoltativa per €330.558,49, della riserva per operazioni di business combination under common control per €210.115,41, della riserva ex art. 13 del D. Lgs. 124/1993 per €13.083 e della riserva legale per €390.297,35. L'Assemblea ha altresì deliberato di costituire una riserva per copertura perdite di €7.600.000 e di coprire la perdita residua di €5.859.762,58 mediante utilizzo per pari importo della riserva per copertura perdite. In pari data, Eni ha versato €7.600.000.

La partecipazione nella società rispetto al 31 dicembre 2016 è rimasta immutata in n. 2.602.213 azioni del valore nominale di €5,16, pari al 100% del capitale sociale di €13.427.419,08.

Eni Timor Leste SpA – San Donato Milanese

L'Assemblea del 5 aprile 2017 ha approvato il bilancio al 31 dicembre 2016 che chiude con la perdita di €623.464,45 e ha deliberato di coprire la perdita mediante utilizzo per pari importo della riserva copertura perdite future.

La partecipazione nella società rispetto al 31 dicembre 2016 è rimasta immutata in n. 6.841.517 azioni del valore nominale di €1, pari al 100% del capitale sociale di €6.841.517.

Eni Trading & Shipping SpA – Roma

In data 3 febbraio 2017, Eni ha acquistato n. 3.161.650 azioni del valore nominale di €1, pari al restante 5,2662% del capitale sociale, dalla Eni Gas & Power NV, per un corrispettivo di €43.200.000. L'Assemblea del 30 marzo 2017 ha approvato il bilancio al 31 dicembre 2016 che chiude con l'utile di €119.095.475,16, e ha deliberato, previo accantonamento alla riserva legale, di distribuire un dividendo di €113.140.701,40, pari a €1,8845 per azione. Eni ha incassato il dividendo in data 28 aprile 2017. L'Assemblea ha altresì deliberato di coprire le perdite pregresse mediante l'utilizzo della riserva per avanzo di fusione pari a €456.303,56 e l'utilizzo di parte della riserva per sovrapprezzo azioni per €111.286.953,84.

La partecipazione nella società rispetto al 31 dicembre 2016 è variata da n. 56.875.000 azioni a 60.036.650 azioni del valore nominale di €1, pari al 100% del capitale sociale di €60.036.650.

Eni West Africa SpA – San Donato Milanese

L'Assemblea dell'11 aprile 2017 ha approvato il bilancio al 31 dicembre 2016 che chiude con la perdita di €41.291.015,32 e ha deliberato di coprire la perdita mediante utilizzo integrale della riserva copertura perdite future per €24.513.283,56 e mediante utilizzo di parte della riserva in conto capitale per €16.777.731,76.

La partecipazione nella società rispetto al 31 dicembre 2016 è rimasta immutata in n. 10.000.000 azioni del valore nominale di €1, pari al 100% del capitale sociale di €10.000.000.

Eni Zubair SpA (in liquidazione) – San Donato Milanese

L'Assemblea del 12 aprile 2017 ha approvato il bilancio intermedio di liquidazione al 31 dicembre 2016 che chiude con l'utile di €7.423 e ne ha deliberato il riporto a nuovo.

La partecipazione nella società rispetto al 31 dicembre 2016 è rimasta immutata in n. 120.000 azioni del valore nominale di €1, pari al 100% del capitale sociale di €120.000.

Floaters SpA – San Donato Milanese

L'Assemblea del 4 aprile 2017 ha approvato il bilancio al 31 dicembre 2016 che chiude con l'utile di €19.273.869 e ha deliberato di distribuire un dividendo di €34.020.400, pari a €0,17 per azione, utilizzando allo scopo parte della riserva sovrapprezzo azioni per €14.746.531. Eni ha incassato il dividendo in data 27 aprile 2017.

La partecipazione nella società rispetto al 31 dicembre 2016 è rimasta immutata in n. 200.120.000 azioni del valore nominale di €1, pari al 100% del capitale sociale di €200.120.000.

leoc SpA – San Donato Milanese

L'Assemblea del 10 aprile 2017 ha approvato il bilancio al 31 dicembre 2016 che chiude con la perdita di €2.209.469,46 e ha deliberato di coprire la perdita mediante utilizzo per pari importo di parte della riserva copertura perdite. L'Assemblea ha altresì deliberato la costituzione di una riserva in conto capitale di €2.000.000. Eni ha versato la somma di €2.000.000 in data 30 novembre 2017.

La partecipazione nella società rispetto al 31 dicembre 2016 è rimasta immutata in n. 18.331 azioni del valore nominale di €1.000, pari al 100% del capitale sociale di €18.331.000.

LNG Shipping SpA – San Donato Milanese

L'Assemblea del 5 aprile 2017 ha approvato il bilancio al 31 dicembre 2016 che chiude con una perdita di €29.627.565,39 e ha deliberato di coprire la perdita mediante utilizzo per pari importo di parte della riserva legale.

La partecipazione nella società rispetto al 31 dicembre 2016 è rimasta immutata in n. 240.900.000 azioni del valore nominale di €1 pari al 100% del capitale sociale di €240.900.000.

Raffineria di Gela SpA – Gela

L'Assemblea del 12 aprile 2017 ha approvato il bilancio al 31 dicembre 2016 che chiude con la perdita di €98.895.241,59 e ha deliberato di coprire la perdita mediante l'utilizzo della riserva di utili portati a nuovo per €967.347,91 e l'utilizzo della riserva per copertura perdite future per €97.927.893,68. L'Assemblea ha inoltre deliberato l'aumento della riserva per copertura perdite future per €80.000.000 mediante versamento dell'azionista di pari importo. In data 13 aprile 2017, Eni ha versato la somma di €80.000.000.

La partecipazione nella società rispetto al 31 dicembre 2016 è rimasta immutata in n. 15.000.000 azioni del valore nominale di €1, pari al 100% del capitale sociale di €15.000.000.

Serfactoring SpA – San Donato Milanese

Nell'ambito del riassetto delle attività finanziarie di Eni Adfin SpA, con efficacia dal 1° ottobre 2017, Eni ha acquisito il ramo d'azienda "Servizi di supporto alle attività transazionali e finanziarie di Eni e gestione delle partecipazioni" da Eni Adfin SpA. Per effetto di tale operazione, Eni ha acquisito la partecipazione diretta in Serfactoring SpA.

La partecipazione nella società al 31 dicembre 2017 è rappresentata da n. 490.000 azioni del valore nominale di €5,16, pari al 49% del capitale sociale di €5.160.000.

Servizi Aerei SpA – San Donato Milanese

L'Assemblea del 7 aprile 2017 ha approvato il bilancio al 31 dicembre 2016 che chiude con la perdita di €18.580.734,51 e ne ha deliberato il riporto a nuovo.

La partecipazione nella società rispetto al 31 dicembre 2016 è rimasta immutata in n. 79.817.238 azioni del valore nominale di €1, pari al 100% del capitale sociale di €79.817.238.

Servizi Fondo Bombole Metano SpA – Roma

L'Assemblea del 5 aprile 2017 ha approvato il bilancio al 31 dicembre 2016 che chiude con la perdita di €5.351 e ne ha deliberato il riporto a nuovo.

La partecipazione nella società rispetto al 31 dicembre 2016 è rimasta immutata in n. 26.115.385 azioni del valore nominale di €0,52, pari al 100% del capitale sociale di €13.580.000,20.

Società Petrolifera Italiana SpA – San Donato Milanese

L'Assemblea del 5 aprile 2017 ha approvato il bilancio al 31 dicembre 2016 che chiude con la perdita di €4.915.235 e ne ha deliberato il riporto a nuovo.

La partecipazione nella società rispetto al 31 dicembre 2016 è rima-

sta immutata in n. 73.013.797 azioni del valore nominale di €0,33, pari al 99,96413% del capitale sociale di €24.103.200.

Syndial Servizi Ambientali SpA – San Donato Milanese

L'Assemblea del 5 aprile 2017 ha approvato il bilancio al 31 dicembre 2016 che chiude con la perdita di €252.042.012,21 e ha deliberato di coprire la perdita mediante riduzione del capitale sociale da €422.269.480,70 a €170.227.468,49. L'Assemblea ha altresì deliberato di aumentare il capitale sociale da €170.227.468,49 a €424.818.703,05 mediante l'emissione di n. 397.798.804 nuove azioni prive di indicazione del valore nominale, da offrire in opzione agli azionisti a pagamento in ragione di n. 1 azione di nuova emissione ogni n. 1 azione posseduta. In data 5 aprile 2017, Eni ha sottoscritto n. 397.798.326 azioni prive di indicazione del valore nominale. A completa liberazione delle azioni sottoscritte, Eni ha versato €254.590.928,64. In data 8 maggio 2017, Eni ha sottoscritto n. 470 azioni prive di indicazione del valore nominale, non optate da soci terzi. A completa liberazione delle azioni sottoscritte, Eni ha versato €300,80.

La partecipazione nella società rispetto al 31 dicembre 2016 è variata da n. 397.798.326 azioni a n. 795.597.122 azioni prive di indicazione del valore nominale, pari al 99,99994% del capitale sociale di €424.818.703,05.

TIGÁZ Tisztántúli Gázszolgáltató Zártkörűen Működő Részvénytársaság – Hajduszoboszló (Ungheria)

L'Assemblea del 27 aprile 2017 ha approvato il bilancio al 31 dicembre 2016 che chiude con una perdita di 931.411.000 fiorini ungheresi e ne ha deliberato il riporto a nuovo.

La partecipazione nella società rispetto al 31 dicembre 2016 è rimasta immutata in n. 33.602.138 azioni del valore nominale di 250 fiorini ungheresi, pari al 98,99204% del capitale sociale di 8.486.070.500 fiorini ungheresi.

Trans Tunisian Pipeline Company SpA – San Donato Milanese

L'Assemblea del 5 aprile 2017 ha approvato il bilancio al 31 dicembre 2016 che chiude con l'utile di €86.593.745,93 e ha deliberato di distribuire agli azionisti un dividendo di €86.593.770, pari a €788,65 per azione, utilizzando allo scopo utili portati a nuovo di €593,80 e portando a nuovo l'utile residuo di €569,73. Eni ha incassato il dividendo in data 20 aprile 2017.

La partecipazione nella società rispetto al 31 dicembre 2016 è rimasta immutata in n. 109.800 azioni del valore nominale di €10, pari al 100% del capitale sociale di €1.098.000.

Versalis SpA – San Donato Milanese

L'Assemblea del 12 aprile 2017 ha approvato il bilancio al 31 dicembre 2016 che chiude con l'utile di €149.795.304 e ne ha deliberato, previo accantonamento alla riserva legale, il riporto a nuovo per €142.305.539.

La partecipazione nella società rispetto al 31 dicembre 2016 è rimasta immutata in n. 1.364.790.000 azioni prive di indicazione del valore nominale, pari al 100% del capitale sociale di €1.364.790.000.

Imprese collegate e a controllo congiunto al 31 dicembre 2017

Gas Distribution Company of Thessaloniki-Thessaly SA – Ampeloki-pi-Menemeni (Grecia)

In data 26 gennaio 2017, in relazione al processo di liberalizzazione del mercato del gas in Grecia, l'Assemblea straordinaria ha deliberato la riduzione del capitale sociale da €266.309.200 a €247.127.605 mediante il trasferimento della propria quota partecipativa in Gas Supply Thessaloniki-Thessaly SA al socio Eni per n. 6.743.276 azioni ordinarie del valore nominale di €1 per azione, pari al 49% del capitale sociale, e al socio terzo per n. 7.018.512 azioni ordinarie del valore nominale di €1 per azione, pari al 51% del capitale sociale, iscrivendo la differenza di €5.419.807 alla riserva sovrapprezzo azioni. L'Assemblea del 15 giugno 2017 ha approvato il bilancio al 31 dicembre 2016 che chiude con l'utile di €26.383.948,66, e ha deliberato, previo accantonamento alla riserva legale e alla riserva straordinaria, di distribuire agli azionisti un dividendo di €25.472.309. In data 30 giugno 2017, nell'ambito del conferimento del ramo d'azienda denominato "Retail Market Gas & Power", Eni ha conferito alla controllata Eni gas e luce SpA la totalità delle azioni in suo possesso ed il credito relativo ai dividendi deliberati dall'Assemblea del 15 giugno 2017.

Gas Supply Company Thessaloniki-Thessaly SA – Salonico (Grecia)

In data 26 gennaio 2017, in relazione al processo di liberalizzazione del mercato del gas in Grecia, è avvenuto il trasferimento della totalità delle azioni precedentemente detenute dalla Gas Distribution Company of Thessaloniki-Thessaly SA ad Eni per n. 6.743.276 azioni ordinarie del valore nominale di €1, pari al 49% del capitale sociale, e ad un socio terzo n. 7.018.512 azioni ordinarie del valore nominale di €1, pari al 51% del capitale sociale ad un socio terzo. L'Assemblea del 15 giugno 2017 ha approvato il bilancio al 31 dicembre 2016 che chiude con l'utile di €1.285.465,48, e ha deliberato, previo accantonamento alla riserva legale e alla riserva straordinaria, di distribuire un dividendo di €826.758,95. In data 30 giugno 2017, nell'ambito del conferimento del ramo d'azienda denominato "Retail Market Gas & Power", Eni ha conferito alla controllata Eni gas e luce SpA la totalità delle azioni in suo possesso ed il credito relativo ai dividendi deliberati dall'Assemblea del 15 giugno 2017.

Mariconsult SpA – Milano

L'Assemblea del 20 aprile 2017 ha approvato il bilancio al 31 dicembre 2016 che chiude con l'utile di €211.382,54 e ha deliberato di distribuire agli azionisti un dividendo di €227.486,25 pari a €113,743125 per azione, utilizzando allo scopo utili portati a nuovo di €16.103,71. Eni ha incassato il dividendo di propria spettanza di €113.743,12 in data 19 maggio 2017. La partecipazione nella società rispetto al 31 dicembre 2016 è rimasta immutata in n. 1.000 azioni del valore nominale di €60 pari al 50% del capitale sociale di €120.000.

Saipem SpA – San Donato Milanese

L'Assemblea del 28 aprile 2017 ha approvato il bilancio al 31 dicembre 2016 che chiude con la perdita di €807.901.671,10 e ha deliberato di coprire la perdita mediante utilizzo della riserva da sovrapprezzo azioni per €700.799.976,77, della riserva da operazioni under common control per €38.627.722,40 e della riserva per avanzo di fusione per €68.473.971,93. L'Assemblea ha altresì deliberato il raggruppamento delle n. 10.109.668.270 azioni ordinarie e delle n. 106.126 azioni di risparmio, rispettivamente in n.

1.010.966.827 nuove azioni ordinarie e n. 10.612 nuove azioni di risparmio, nel rapporto di 1 nuova azione ordinaria ogni 10 esistenti azioni ordinarie e di 1 nuova azione di risparmio ogni 10 azioni di risparmio esistenti, previo annullamento di n. 6 azioni di risparmio al solo fine della corretta quadratura dell'operazione e senza riduzione dell'ammontare complessivo del capitale sociale. In data 24 maggio 2017, Eni ha incassato €3,54 a titolo di liquidazione delle n. 9 azioni ordinarie di propria spettanza oggetto di frazionamento ad un prezzo di € 0,3928 ciascuna.

La partecipazione nella società rispetto al 31 dicembre 2016 è variata da n. 3.087.679.689 azioni a n. 308.767.968 azioni ordinarie prive di indicazione del valore nominale, pari al 30,54153% del capitale sociale di €2.191.384.693.

Seram SpA – Fiumicino

L'Assemblea del 18 aprile 2017 ha approvato il bilancio al 31 dicembre 2016 che chiude con l'utile di €599.263 e ha deliberato, previo accantonamento alla riserva legale, di distribuire un dividendo di €300.000, pari a €50 per azione e di portare a nuovo l'utile residuo. Eni ha incassato il dividendo di propria spettanza di €75.000 in data 27 settembre 2017. La partecipazione nella società rispetto al 31 dicembre 2016 è rimasta immutata in n. 1.500 azioni del valore nominale di €142, pari al 25% del capitale sociale di €852.000.

Transmed SpA – Milano

L'Assemblea del 20 aprile 2017 ha approvato il bilancio al 31 dicembre 2016 che chiude con l'utile di €6.304.054,60 e ha deliberato di distribuire agli azionisti un dividendo di €6.304.050, pari a €26,266875 per azione e portando a nuovo l'utile residuo di €4,60. L'Assemblea ha altresì deliberato il riporto a nuovo della riserva ex art. 2426, comma. 8 bis del Codice Civile, divenuta disponibile, pari a €34.557. Eni ha incassato il dividendo di propria spettanza di €3.152.025 in data 19 maggio 2017. La partecipazione nella società rispetto al 31 dicembre 2016 è rimasta immutata in n. 120.000 azioni del valore nominale di €1 pari al 50% del capitale sociale di €240.000.

Transmediterranean Pipeline Company Ltd – St. Helier (Channel Islands)

L'Assemblea straordinaria del 29 marzo 2017 ha deliberato la distribuzione di un dividendo straordinario di \$45.879.500, tramite la riduzione della riserva sovrapprezzo azioni per pari importo. Eni ha incassato il dividendo di propria spettanza di \$22.939.750 in data 20 aprile 2017. L'Assemblea del 12 luglio 2017 ha approvato il bilancio al 31 dicembre 2016 che chiude con l'utile di \$21.515.841, e ha deliberato di distribuire agli azionisti un dividendo di \$21.531.587, pari a \$20,8841775 per azione, utilizzando allo scopo utili portati a nuovo di \$15.746. Eni ha incassato il dividendo di propria spettanza di \$10.765.793,50 in data 20 luglio 2017. La partecipazione nella società rispetto al 31 dicembre 2016 è rimasta immutata in n. 515.500 azioni del valore nominale di \$10, pari al 50% del capitale sociale di \$10.310.000.

Unión Fenosa Gas SA – Madrid (Spagna)

L'Assemblea del 14 giugno 2017 ha approvato il bilancio al 31 dicembre 2016 che chiude con l'utile di €29.250.465,76 e ha deliberato il riporto a nuovo.

La partecipazione nella società rispetto al 31 dicembre 2016 è rimasta immutata in n. 273.100 azioni del valore nominale di €60 pari al 50% del capitale sociale di €32.772.000.

Imprese joint operation al 31 dicembre 2017

Mozambique Rovuma Venture SpA (ex Eni East Africa SpA) – San Donato Milanese

L'Assemblea del 10 aprile 2017 ha approvato il bilancio al 31 dicembre 2016 che chiude con la perdita di €25.158.329,26 e ha deliberato di coprire la perdita mediante utilizzo per pari importo della riserva in conto capitale. In data 13 dicembre 2017, Eni ha ceduto n. 7.142.857 azioni, pari al 35,714285% del capitale sociale, per un corrispettivo di \$2.772.140.787. Il Consiglio di Amministrazione della società in data 13 dicembre 2017 ha modificato la denominazione sociale in Mozambique Rovuma Venture SpA.

La partecipazione nella società rispetto al 31 dicembre 2016 è variata da n. 14.285.714 azioni a n. 7.142.857 azioni del valore nominale di €1, pari al 35,714285% del capitale sociale di €20.000.000.

Società Oleodotti Meridionali - SOM SpA – San Donato Milanese

L'Assemblea dell'11 aprile 2017 ha approvato il bilancio al 31 dicembre 2016 che chiude con l'utile di €562.570,83 e ha deliberato di distribuire un dividendo di €6.170.000, pari a €2 per azione, utilizzando allo scopo parte della riserva sovrapprezzo azioni per €5.607.429,17. Eni ha incassato il dividendo di propria spettanza di €4.319.000 in data 10 maggio 2017. La partecipazione nella società rispetto al 31 dicembre 2016 è rimasta immutata in n. 2.159.500 azioni del valore nominale di €1, pari al 70% del capitale sociale di €3.085.000.

Raffineria di Milazzo ScpA – Milazzo

L'Assemblea del 2 maggio 2017 ha approvato il bilancio al 31 dicembre 2016 che chiude in pareggio.

La partecipazione nella società rispetto al 31 dicembre 2016 è rimasta immutata in n. 175.000 azioni del valore nominale di €488,98, pari al 50% del capitale sociale di €171.143.000.

Corrispettivi di revisione legale dei conti e dei servizi diversi dalla revisione

Tipologia del servizio	Soggetto che ha erogato il servizio	Destinatario	Compensi 2017 (migliaia di euro)
Revisione legale dei conti	Revisore della capogruppo	Società capogruppo	11.065
Servizi di attestazione	Revisore della capogruppo	Società capogruppo	129
Servizi di consulenza fiscale	Revisore della capogruppo	Società capogruppo	0
Altri servizi ⁽¹⁾	Revisore della capogruppo	Società capogruppo	1.289
Revisione legale dei conti	i) Revisore della capogruppo ⁽²⁾ ii) Rete del revisore della capogruppo ⁽³⁾	i) Società controllate ii) Società controllate	4.428 7.379
Servizi di attestazione	i) Revisore della capogruppo ⁽⁴⁾ ii) Rete del revisore della capogruppo	i) Società controllate ii) Società controllate	86 107
Servizi di consulenza fiscale	i) Revisore della capogruppo ii) Rete del revisore della capogruppo	i) Società controllate ii) Società controllate	0 0
Altri servizi ⁽⁵⁾	i) Revisore della capogruppo ii) Rete del revisore della capogruppo	i) Società controllate ii) Società controllate	47 388
Totale			24.917

(1) Gli altri servizi di revisione forniti alla capogruppo da EY SpA sono relativi principalmente all'emissione negative assurance su relazione predisposta da Eni SpA sui pagamenti ai governi, alle verifiche sui riaddebiti dei costi/tariffe e alla revisione del bilancio di sostenibilità.

(2) Di cui Euro 160 migliaia per attività di revisione legale resa a società a controllo congiunto - joint operation.

(3) Di cui Euro 100 migliaia per attività di revisione legale resa a società a controllo congiunto - joint operation.

(4) Di cui Euro 0,5 migliaia per servizi di attestazione resi a società a controllo congiunto - joint operation.

(5) Gli altri servizi di revisione forniti alle società controllate da EY SpA e dalla sua rete sono relativi principalmente alle verifiche sui riaddebiti dei costi.

Relazione sulla Remunerazione **2018**

Approvata dal Consiglio di Amministrazione del 15 marzo 2018



Lettera del Presidente del Comitato Remunerazione	5
Premessa	6
Sommario	7
Politica sulla Remunerazione 2018	9
Indicatori di sintesi	10
Sezione I - Politica sulla Remunerazione 2018	12
Governo societario	12
Organi e soggetti coinvolti	12
Comitato Remunerazione Eni	12
Iter di approvazione della Politica sulla Remunerazione 2018	15
Rapporti con gli azionisti sui temi di remunerazione	15
Finalità e principi generali della Politica sulla Remunerazione	16
Finalità	16
Principi Generali	16
Linee Guida di Politica sulla Remunerazione 2018	17
Riferimenti di Mercato e Peer Group	18
Presidente del Consiglio di Amministrazione	18
Amministratori non esecutivi	18
Amministratore Delegato e Direttore Generale	18
Dirigenti con responsabilità strategiche	22

RELAZIONE SULLA REMUNERAZIONE

Sezione II - Compensi e altre informazioni	24
Attuazione politiche retributive 2017	24
Consuntivazione risultati 2016 ai fini degli incentivi erogati e/o attribuiti nel 2017	24
Consuntivazione risultati 2017 ai fini degli incentivi maturati ed erogabili e/o attribuibili nel 2018	25
Compensi erogati e/o attribuiti nel 2017	26
Incentivi maturati ed erogabili e/o attribuibili nel 2018	28
Compensi corrisposti nell'esercizio 2017	30
Tabella 1 - Compensi corrisposti agli Amministratori, ai Sindaci, all'Amministratore Delegato e Direttore Generale e agli altri Dirigenti con responsabilità strategiche	30
Tabella 2 - Piani di incentivazione monetaria a favore dell'Amministratore Delegato e Direttore Generale e degli altri Dirigenti con responsabilità strategiche	33
Tabella 3 - Piani di incentivazione basati su strumenti finanziari, diversi dalle stock option, a favore dell'Amministratore Delegato e Direttore Generale e degli altri Dirigenti con responsabilità strategiche	34
Partecipazioni detenute	35
Tabella 4 - Partecipazioni detenute dagli Amministratori, dai Sindaci, dall'Amministratore Delegato e Direttore Generale e dagli altri Dirigenti con responsabilità strategiche	35
Allegato ai sensi dell'art. 84-bis del Regolamento Emittenti Consob - Attuazione 2017 del Piano di Incentivazione di Lungo Termine (ILT) 2017-2019	36
Tabella n. 1 dello schema 7 dell'Allegato 3A del Regolamento n. 11971/1999	36

LETTERA DEL PRESIDENTE DEL COMITATO REMUNERAZIONE

Signori azionisti, sono particolarmente lieto di presentarvi, a nome del Comitato e del Consiglio, la Relazione annuale sulla remunerazione.

La Relazione illustra, nella sua prima sezione, la Politica sulla Remunerazione programmata per il 2018, elaborata a cura del Comitato costituito a seguito dell'ultimo rinnovo degli organi societari e composto dai Consiglieri Pietro Guindani, Alessandro Lorenzi e Diva Moriani. A loro, e alla consigliera Karina Litvack, chiamata dal nuovo Consiglio a ricoprire nuovi incarichi, il mio personale ringraziamento per il rilevante lavoro svolto nel precedente mandato e in questi primi mesi di impegno comune.

Nel corso del 2017 il Comitato, a conclusione delle istruttorie avviate sin dal 2016, ha anzitutto finalizzato le proposte relative alla revisione del sistema di incentivazione variabile previsto per la dirigenza Eni, supportando in particolare il Consiglio nella definizione del nuovo Piano di Incentivazione di Lungo Termine a base azionaria 2017-2019. Tali proposte hanno costituito la principale novità della Politica sulla Remunerazione per il 2017, accolta in Assemblea con un voto ampiamente favorevole (96,33% dei partecipanti).

Il Comitato costituito a valle del rinnovo degli organi societari ha avviato la propria attività, nell'aprile 2017, con lo svolgimento delle analisi istruttorie finalizzate alla definizione dei compensi aggiuntivi spettanti agli Amministratori con deleghe per il nuovo mandato (2017-2020), attraverso l'analisi dell'evoluzione del contesto normativo nonché delle prassi e livelli retributivi dei mercati di riferimento.

A tal fine il Comitato ha tenuto conto della cessazione dei vincoli normativi vigenti all'atto dell'avvio del precedente mandato sulla remunerazione degli Amministratori con deleghe delle società a controllo pubblico, valutando:

- per quanto riguarda la Presidente del Consiglio di Amministrazione, l'esigenza di

adeguare il compenso alla complessità, alle deleghe e correlative responsabilità del ruolo esercitato, tenendo altresì conto dei livelli mediani del mercato di riferimento, rappresentato dalle principali società quotate Italiane;

- per quanto riguarda l'Amministratore Delegato e Direttore Generale, l'esigenza di riallineare la remunerazione fissa in misura tale da consentire il potenziale recupero, sul trattamento economico complessivo derivante dall'applicazione dei sistemi di incentivazione variabile definiti dalla Politica 2017, della riduzione normativamente imposta nel precedente mandato. Nell'assunzione di tale determinazione il Comitato è stato supportato da approfondite analisi di confronto retributivo svolte con il supporto di primarie società di consulenza. Ciò ha consentito la definizione di una proposta di equilibrio tra l'esigenza di assicurare al CEO Eni un "pacchetto retributivo", performance based, competitivo e motivante rispetto alle sfide affrontate e condotte con successo sin dal 2014, e la necessità di mantenere un profilo di tendenziale coerenza con gli applicabili riferimenti di mercato del settore internazionale oil&gas, oltre che con le prassi già in precedenza implementate dalla Società.

Le proposte del Comitato sulla remunerazione degli Amministratori con deleghe sono state approvate dal Consiglio di Amministrazione nelle riunioni del 19 giugno e 27 luglio 2017.

Nella restante parte dell'anno, il Comitato ha svolto le attività declinate dal proprio programma annuale. In particolare, in considerazione della grande importanza che Eni attribuisce al dialogo e al confronto con il mercato, è stato implementato, con il supporto delle competenti funzioni aziendali, un piano di incontri strutturato con i principali investitori istituzionali e proxy advisor. Ciò al fine di riceverne i riscontri e valutarne gli



ANDREA GEMMA

orientamenti ai fini della definizione della Politica sulla Remunerazione 2018, traendone indicazioni e spunti utili ai fini del costante miglioramento della presente Relazione. Alla luce dei riscontri ricevuti, nonché della valutazione svolta dal Comitato sull'adeguatezza, coerenza complessiva e concreta applicazione delle Linee Guida di Politica 2017, dell'aggiornamento delle analisi di confronto retributivo di riferimento e delle ulteriori attività istruttorie svolte sull'evoluzione delle prassi di mercato, il Comitato ha definito le proposte di Politica sulla Remunerazione 2018 in continuità con il 2017, tenuto conto delle determinazioni assunte dal Consiglio a seguito del rinnovo degli organi societari. Tali proposte sono state quindi sottoposte all'approvazione del Consiglio di Amministrazione del 15 marzo 2018, secondo quanto illustrato nella prima sezione della presente Relazione.

Confidando che le scelte compiute, di cui si sottolinea la coerenza con l'impianto di policy di remunerazione approvato nell'ultima assemblea sociale, possano essere comprese e apprezzate, vi ringrazio sin d'ora, anche a nome del Comitato, per l'adesione che vorrete dare alla Politica sulla Remunerazione programmata per il 2018.

Presidente del Comitato Remunerazione

PREMESSA

La presente Relazione, approvata dal Consiglio di Amministrazione su proposta del Comitato Remunerazione in data 15 marzo 2018 in adempimento dei vigenti obblighi normativi e regolamentari¹ definisce e illustra:

- nella prima sezione, la Politica adottata per il 2018 da Eni SpA (di seguito “Eni” o la “Società”) per la remunerazione degli Amministratori e dei Dirigenti con responsabilità strategiche², specificando: le finalità generali perseguite, gli organi coinvolti e le procedure utilizzate per l'adozione e l'attuazione della stessa. I principi generali e le linee guida definiti nella prima sezione della presente Relazione rilevano anche ai fini della determinazione delle politiche retributive delle società direttamente e indirettamente controllate da Eni³;
- nella seconda sezione, i compensi corrisposti nell'esercizio 2017 agli Amministratori, Sindaci, all'Amministratore Delegato e Direttore Generale e agli altri Dirigenti con responsabilità strategiche di Eni.

La Politica descritta nella prima sezione della Relazione è stata predisposta in linea con le raccomandazioni in tema di remunerazione del Codice di Autodisciplina delle società quotate (di seguito “Codice di Autodisciplina”), nella versione da ultimo approvata nel luglio 2015, cui Eni aderisce⁴ nonché con le recenti raccomandazioni del Comitato per la Corporate Governance⁵.

Le due sezioni della Relazione sono introdotte da una sintesi delle informazioni principali (“Sommario”) allo scopo di fornire al mercato e agli investitori un quadro di immediata lettura sugli elementi chiave della Politica programmata per il 2018.

Nel Sommario sono inoltre contenute alcune informazioni aggiuntive volte a descrivere il contesto nel quale sono maturate le scelte in tema di remunerazione (indicatori di risultato e di sostenibilità, esiti del processo di ingaggio svolto con i principali proxy advisor ed azionisti, risultati del voto espresso nelle ultime Assemblee annuali sulla Relazione sulla Remunerazione).

La Relazione illustra infine le partecipazioni detenute dagli Amministratori, dai Sindaci,

dall'Amministratore Delegato e Direttore Generale e dagli altri Dirigenti con responsabilità strategiche⁶ e contiene le informazioni relative all'attuazione 2017 del Piano di Incentivazione di Lungo Termine 2017-2019, secondo quanto previsto dalla regolamentazione vigente⁷.

Il testo della presente Relazione è messo a disposizione del pubblico, entro il ventunesimo giorno precedente la data dell'Assemblea convocata per l'approvazione del bilancio relativo all'esercizio 2017 e chiamata a esprimersi, con deliberazione non vincolante, sulla prima sezione della medesima Relazione, secondo quanto previsto dalla normativa vigente⁸, presso la sede sociale e nelle sezioni “Azienda/Governance” e “Documentazione” del sito internet della Società, oltre che sul sito del gestore integrato dei servizi di stoccaggio e deposito delle informazioni regolamentate “1Info” (consultabile all'indirizzo www.1info.it).

I documenti informativi relativi ai piani di compensi in essere basati su strumenti finanziari sono reperibili nella sezione “Azienda/Governance” del sito internet della Società.

[1] Art. 123-ter del D.Lgs. n. 58/98 (Testo Unico delle disposizioni in materia di intermediazione finanziaria – TUF) e art. 84-quater del Regolamento Emittenti Consob (Delibera n. 11971/99 e successive modifiche e integrazioni).

[2] Rientrano nella definizione di “Dirigenti con responsabilità strategiche” di cui all'art. 65, comma 1-quater, del Regolamento Emittenti, i soggetti che hanno il potere e la responsabilità, direttamente e indirettamente, di pianificazione, direzione e controllo di Eni. I Dirigenti con responsabilità strategiche di Eni, diversi da Amministratori e Sindaci, sono i direttori primi riporti dell'Amministratore Delegato e del Presidente di Eni e, comunque, i componenti del Comitato di Direzione della Società. Per maggiori informazioni sulla struttura organizzativa di Eni si rinvia alla sezione “Azienda” del sito internet della Società (www.eni.com).

[3] La determinazione delle politiche retributive delle società controllate avviene nel rispetto del principio di autonomia gestionale in particolare delle società quotate e/o soggette a regolazione, nonché in coerenza con le prescrizioni previste dalle normative locali.

[4] Per maggiori informazioni sui termini di adesione di Eni al Codice di Autodisciplina, si rinvia alla sezione “Azienda/Governance” del sito internet della Società.

[5] Lettera della Presidente del Comitato ai Presidenti degli organi amministrativi delle società quotate italiane del 13 dicembre 2017.

[6] Cfr. l'art. 84-quater, quarto comma, del Regolamento Emittenti Consob.

[7] Art. 114-bis del TUF e art. 84-bis del Regolamento Emittenti Consob.

[8] Art. 123-ter del TUF, sesto comma.

SOMMARIO

La Politica sulla Remunerazione Eni è deliberata dal Consiglio di Amministrazione su proposta del Comitato Remunerazione, costituito integralmente da Amministratori non esecutivi e indipendenti, ed è definita in coerenza con il modello di governo societario adottato dalla Società e con le raccomandazioni del Codice di Autodisciplina. Tale Politica promuove l'allineamento degli interessi della dirigenza all'obiettivo prioritario della creazione di valore sostenibile per gli azionisti nel medio-lungo periodo, in coerenza con gli indirizzi definiti nel Piano Strategico della Società.

Ai fini della presente Relazione, il Comitato Remunerazione ha tenuto conto dei positivi risultati del voto assembleare e dei riscontri ricevuti dagli azionisti sulla Relazione 2017, del quadro normativo e di autodisciplina di riferimento, nonché delle migliori prassi riscontrate nella predisposizione della relazione sulla remunerazione in ambito nazio-

nale e internazionale, con l'obiettivo di assicurare la più ampia chiarezza, completezza e fruibilità delle informazioni fornite.

La Politica sulla Remunerazione 2018 non prevede sostanziali novità rispetto alla politica approvata nel 2017 per il mandato 2017-2020⁹, e caratterizzata in particolare, dalla semplificazione dell'architettura complessiva del sistema di incentivazione variabile, articolato in:

- un Piano di Incentivazione di Breve Termine caratterizzato dal differimento, in un orizzonte temporale triennale, di una quota-parte dell'incentivo maturato, sottoposta ad ulteriori condizioni di risultato triennali allo scopo di assicurare la sostenibilità nel medio termine dei risultati raggiunti nel breve;
- un Piano di Incentivazione di Lungo Termine a base azionaria¹⁰, destinato alle sole risorse manageriali aventi maggiore influenza sui risultati aziendali e finalizzato al perseguimento di obiettivi di medio-lungo

termine definiti in coerenza con gli indirizzi del Piano Strategico e con le aspettative degli azionisti, sulla base dei risultati misurati in termini relativi rispetto ai risultati raggiunti da un peer group di settore.

La Politica 2018 illustra inoltre i compensi deliberati dal Consiglio di Amministrazione nominato dall'Assemblea del 13 aprile 2017 per gli Amministratori con deleghe (Presidente e Amministratore Delegato e Direttore Generale) e per gli Amministratori non esecutivi in relazione alla loro partecipazione ai Comitati consiliari, alla luce dei principi e criteri previsti dalla Politica sulla Remunerazione 2017 e in attuazione delle applicabili previsioni legislative e statuarie¹¹.

La tabella seguente descrive gli elementi principali delle Linee Guida di Politica deliberate per la remunerazione dell'Amministratore Delegato e Direttore Generale, nonché dei Dirigenti con responsabilità strategiche (DIRS) di Eni.

[9] Si veda la Relazione sulla Remunerazione 2017, Sezione I, Capitolo Linee Guida di Politica sulla Remunerazione 2017 (pag. 17 e ss.).

[10] Le condizioni del nuovo Piano di Incentivazione di Lungo Termine sono descritte nel paragrafo "Linee Guida di Politica sulla Remunerazione 2018 – Amministratore Delegato e Direttore Generale – Remunerazione variabile: Incentivazione di lungo termine" della presente Relazione, secondo quanto più dettagliatamente illustrato nei Documenti Informativi predisposti ai sensi dell'art.114-bis del TUF e dell'art. 84-bis del Regolamento Emittenti e disponibili sul sito internet della Società.

[11] Art. 2389, terzo comma del Codice Civile e art. 24 dello Statuto.

Indicatori di sintesi

RISULTATI E REMUNERAZIONE

Nel periodo 2011-2017, come evidenziato nel Grafico 1, Eni ha garantito ai propri azionisti un Total Shareholder Return pari al 14,8% rispetto all'11,7% del Peer Group¹, mentre il FTSE Mib ha garantito un TSR pari al 63,2% rispetto all'86,5% della media dei TSR degli Indici di Borsa di riferimento dei peers².

Il Grafico 2 presenta un confronto tra l'andamento del TSR e la remunerazione totale dell'AD/DG, nello periodo 2012-2017.

La remunerazione complessiva dell'Amministratore Delegato e Direttore Generale per il mandato 2017-2020, rappresentata a livello target nel Grafico 3, tiene conto della cessazione dei vincoli di riduzione dei compensi applicati nel mandato 2014-2017, nonché dei riferimenti mediani di remunerazione totale delle Società del Peer Group di riferimento, opportunamente rapportati alle caratteristiche dimensionali di Eni. In particolare la politica di remunerazione nell'attuale mandato evidenzia, rispetto al precedente mandato, un bilanciamento retributivo maggiormente focalizzato sulle componenti variabili di lungo termine (53% vs. 46%). Il pay mix è calcolato considerando la retribuzione fissa come base cento e il raggiungimento di risultati di livello target e comprende nella componente variabile di lungo termine, oltre all'incentivazione di lungo termine, anche l'incentivazione differita, secondo valori non attualizzati (valori nominali all'attribuzione).

[1] Il Peer Group è composto da ExxonMobil, Chevron, BP, Royal Dutch Shell, Total, ConocoPhillips, Statoil, Apache, Marathon Oil, Anadarko.

[2] Le Borse di riferimento sono: Standard&Poors 500, Cac 40, FTSE 100, AEX, OBX.

GRAFICO 1 - TOTAL SHAREHOLDER RETURN
(Eni vs. Peer Group e Indici di Borsa di riferimento)

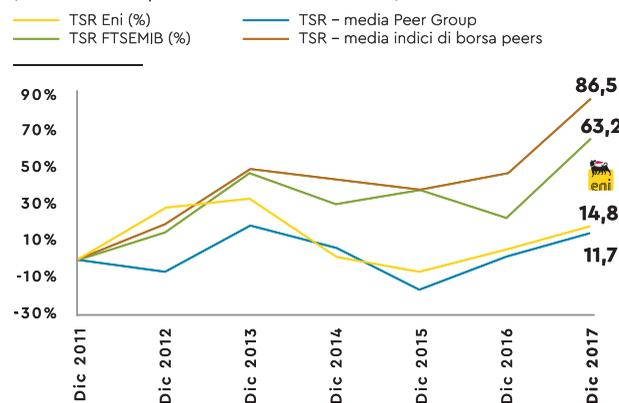
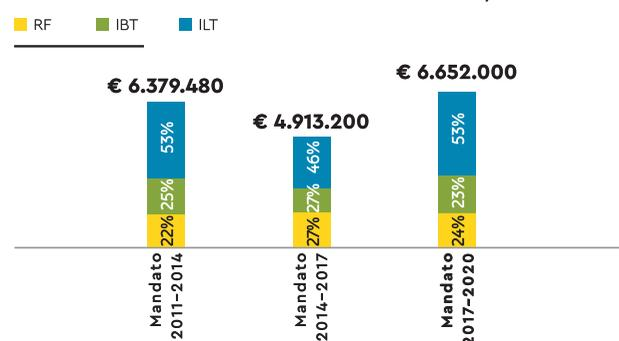
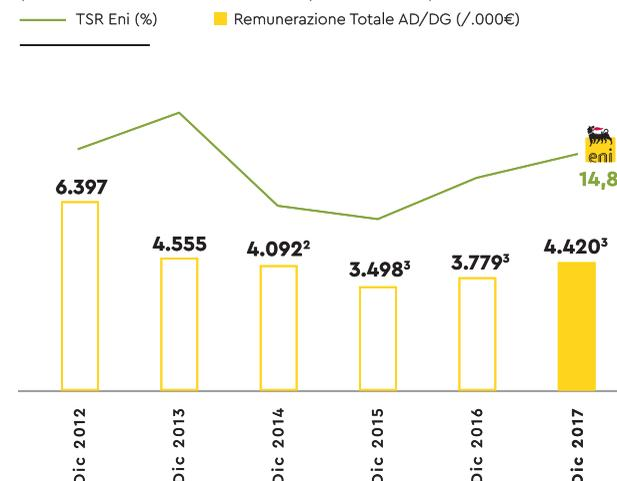


GRAFICO 3 - PACCHETTO RETRIBUTIVO E PAY-MIX AD/DG - TARGET¹



[1] Nel grafico sono stati considerati i valori delle componenti variabili di lungo termine a livello di risultati target, non attualizzati (valori nominali).

GRAFICO 2 - ANALISI PAY FOR PERFORMANCE
(TSR Eni vs. Remunerazione Totale AD/DG 2012-2017)¹



[1] Dati riportati nella Tabella 1 delle Relazioni sulla Remunerazione Eni 2012-2017.

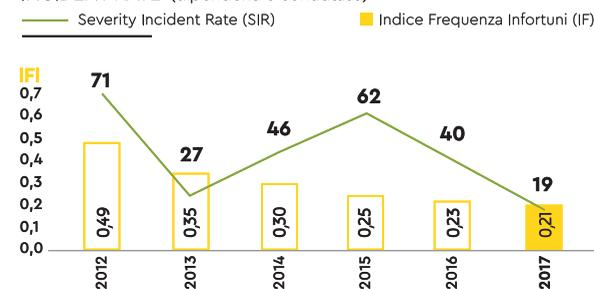
[2] Per il 2014 la remunerazione fissa è determinata come somma dei pro-rata erogati all'AD uscente e al nuovo AD.

[3] Per il 2015, 2016 e 2017 nella remunerazione totale sono stati inclusi anche gli incentivi maturati in favore dell'attuale AD/DG in relazione al precedente ruolo ricoperto di DG della Divisione E&P.

SOSTENIBILITÀ AMBIENTALE E SICUREZZA

Nel 2017, Eni ha conseguito gli obiettivi di sostenibilità ambientale e sicurezza con ulteriore riduzione degli infortuni sia in termini generali, attraverso l'Indice Frequenza Infortuni (IFI), sia con riferimento all'incidenza degli infortuni più gravi misurata attraverso il parametro Severity Incident Rate (SIR), come evidenziato nel Grafico 4. Anche le emissioni di gas serra (GHG), come evidenziato nel Grafico 5, calcolate in rapporto alla produzione lorda di idrocarburi sulle attività operate nel settore upstream, sono ulteriormente diminuite. Di seguito si riporta l'andamento nel periodo 2012-2017, dei suddetti parametri.

GRAFICO 4 - INDICE DI FREQUENZA INFORTUNI¹ E SEVERITY INCIDENT RATE² (dipendenti e contrattisti)

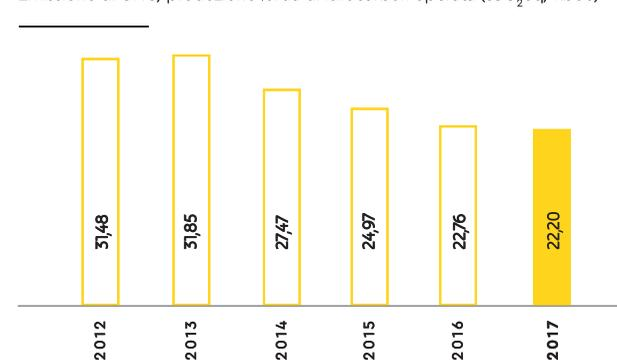


[1] Infortuni / ore lavorate x 1.000.000.

[2] Infortuni totali registrabili ponderati per livello di gravità dell'incidente/ore lavorate x 1.000.000.

GRAFICO 5 - EMISSIONI GHG

Emissione di GHG/produzione lorda di idrocarburi operata (tCO₂eq/kboe)



RELAZIONE SULLA REMUNERAZIONE 2017 (I SEZIONE) - RISULTATI DEL VOTO ASSEMBLEARE

L'Assemblea degli azionisti del 13 aprile 2017, secondo quanto previsto dalla normativa vigente (art. 123-ter, sesto comma, del Decreto Legislativo n. 58/98), ha espresso un voto consultivo sulla prima sezione della Relazione sulla Remunerazione 2017.

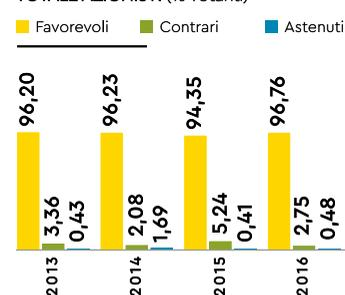
La percentuale dei voti favorevoli è risultata pari, nel 2017, al 96,33% dei votanti, mentre il gradimento dei soli investitori istituzionali è risultato pari al 92,97% dei votanti, sostanzialmente in linea rispetto ai dati del 2016. Come rappresentato nel Grafico 6 seguente, i risultati nell'ultimo quinquennio del voto assembleare sulle Politiche di Remunerazione Eni,

evidenziano un gradimento medio (anche delle sole minoranze azionarie) superiore al 90%.

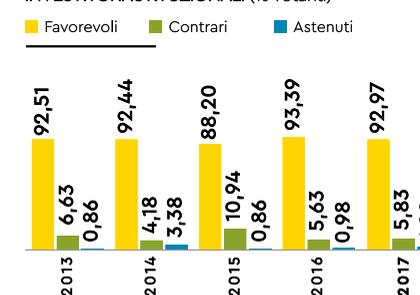
Tali risultati sono frutto anche del costante dialogo avviato con i principali investitori istituzionali e proxy advisor, al fine di assicurare la massima visibilità e trasparenza sulle prassi applicate.

GRAFICO 6 - RISULTATI 2013-2017 DEL VOTO ASSEMBLEARE SULLA RELAZIONE SULLA REMUNERAZIONE ENI

TOTALE AZIONISTI (% votanti)



INVESTITORI ISTITUZIONALI (% votanti)



SEZIONE I - POLITICA SULLA REMUNERAZIONE 2018

Governo societario

ORGANI E SOGGETTI COINVOLTI

La Politica in materia di remunerazione dei componenti del Consiglio di Amministrazione Eni è definita in coerenza con le previsioni normative e statutarie, secondo le quali:

- l'Assemblea dei soci determina i compensi del Presidente e dei componenti del Consiglio di Amministrazione, all'atto della nomina e per tutta la durata del mandato;
- il Consiglio di Amministrazione determina la remunerazione degli Amministratori con deleghe e per la partecipazione ai Comitati consiliari, sentito il parere del Collegio Sindacale.

In linea con il modello di governo societario di Eni¹², al Consiglio spettano inoltre:

- la definizione degli obiettivi e l'approvazione dei risultati aziendali ai quali è connessa la determinazione della remunerazione variabile degli Amministratori;
- l'approvazione dei criteri generali per la remunerazione dei Dirigenti con responsabilità strategiche;
- la definizione, su proposta del Presidente d'intesa con l'Amministratore Delegato, della struttura della remunerazione del Responsabile della funzione di Internal Audit, in coerenza con le politiche retributive della Società, previo parere favorevole del Comitato Controllo e Rischi, nonché sentito il Collegio Sindacale.

Aderendo alle raccomandazioni contenute nel Codice di Autodisciplina, il Consiglio di Amministrazione è supportato, per quanto riguarda le tematiche di remunerazione, da un Comitato di Amministratori non esecutivi e indipendenti (Comitato Remunerazione) avente funzioni propositive e consultive in materia.

COMITATO REMUNERAZIONE ENI

COMPOSIZIONE, NOMINA E ATTRIBUZIONI

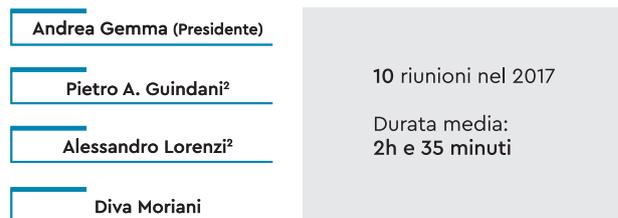
Il Comitato Remunerazione Eni è stato istituito dal Consiglio di Amministrazione per la prima volta nel 1996. La composizione e nomina, i compiti e le modalità di funzionamento del Comitato, in linea con quanto previsto dalle raccomandazioni del Codice di Autodisciplina, sono disciplinati da un apposito Regolamento, approvato dal Consiglio di Amministrazione e messo a disposizione del pubblico sul sito internet della Società¹³.

Il Comitato è composto da tre a quattro Amministratori non esecutivi, tutti indipendenti, ai sensi di legge e dello stesso Codice di Autodisciplina; il Regolamento consente inoltre che il Comitato sia composto da Amministratori non esecutivi in maggioranza indipendenti, prevedendo che in tal caso il Presidente sia scelto tra gli Amministratori indipendenti. Il Regolamento prevede inoltre che almeno un componente del Comitato possieda adeguata conoscenza ed esperienza in materia finanziaria o di politiche retributive, valutata dal Consiglio al momento della nomina (art. 6.P.3).

Si riportano di seguito i dettagli relativi alla composizione e alle riunioni del Comitato nel corso del 2017¹⁴.



GRAFICO 7 - COMPOSIZIONE DEL COMITATO¹



1) Composizione deliberata a seguito del rinnovo degli organi societari (CdA del 13 aprile 2017 e relativo comunicato stampa in pari data). Il Comitato è integralmente composto da Amministratori non esecutivi e indipendenti, ai sensi di legge del Codice di Autodisciplina.
2) Gli Amministratori Guindani e Lorenzi sono stati eletti dalla lista di minoranza.

Il Chief Services & Stakeholder Relations Officer di Eni o, in sua vece, l'Executive Vice President Compensation & Benefits, svolge il ruolo di Segretario del Comitato. Il Segretario assiste il Comitato e il suo Presidente nello svolgimento delle relative attività.

Il Comitato svolge le seguenti funzioni propositive e consultive nei confronti del Consiglio di Amministrazione in coerenza con le raccomandazioni del Codice di Autodisciplina (art. 6.P.4 e art. 6.C.5):

- sottopone all'approvazione del Consiglio di Amministrazione la Relazione sulla Remunerazione e in particolare la Politica per la Remunerazione degli Amministratori e dei Dirigenti con responsabilità strategiche, per la sua presentazione all'Assemblea degli azionisti convocata per l'approvazione del bilancio di esercizio, nei termini previsti dalla legge;
- valuta periodicamente l'adeguatezza, la coerenza complessiva e la concreta applicazione della Politica adottata, formulando al Consiglio proposte in materia;
- formula le proposte relative alla remunerazione della Presidente e dell'Amministratore Delegato, con riguardo alle varie forme di compenso e di trattamento economico;
- formula le proposte relative alla remunerazione dei componenti dei Comitati di Amministratori costituiti dal Consiglio;
- propone, esaminate le indicazioni dell'Amministratore Delegato, i criteri generali per la remunerazione dei Dirigenti con responsabilità strategiche, i piani di incentivazione annuale e di lungo termine, anche a base azionaria, nonché la definizione degli obiettivi e la consuntivazione dei risultati aziendali connessi alla determinazione della remunerazione variabile degli Amministratori con deleghe e all'attuazione dei piani di incentivazione;
- monitora l'applicazione delle decisioni adottate dal Consiglio;

[12] Per maggiori informazioni sul sistema di governance Eni si rinvia alla "Relazione sul governo societario e gli assetti proprietari" pubblicata nella sezione "Azienda/Governance" del sito internet della Società.

[13] Il Regolamento del Comitato Remunerazione è disponibile nella sezione "Azienda/Governance" del sito internet della Società.

[14] Si forniscono i dati complessivi del 2017, relativamente alla precedente e attuale composizione del Comitato, a seguito del rinnovo degli organi sociali.

- riferisce al primo Consiglio di Amministrazione utile tramite il Presidente del Comitato, sulle questioni più rilevanti esaminate dal Comitato nel corso delle riunioni; riferisce inoltre al Consiglio sull'attività svolta almeno semestralmente e non oltre il termine per l'approvazione della Relazione Finanziaria Annuale e della Relazione Semestrale, nella riunione consiliare indicata dalla Presidente del Consiglio di Amministrazione.

Inoltre, nell'esercizio delle proprie funzioni il Comitato esprime i pareri eventualmente richiesti dalla vigente procedura aziendale in tema di operazioni con parti correlate, nei termini previsti dalla medesima procedura.

MODALITÀ DI FUNZIONAMENTO

Secondo quanto previsto dal Regolamento, il Comitato si riunisce con la frequenza necessaria per l'adempimento delle proprie funzioni, di norma nelle date previste nel calendario annuale degli incontri approvato dallo stesso Comitato, ed è validamente riunito in presenza di almeno la maggioranza dei componenti in carica. Il Presidente del Comitato convoca e presiede le riunioni; in caso di sua assenza o impedimento, la riunione è presieduta dal componente più anziano di età presente. Il Comitato decide a maggioranza assoluta dei presenti; in caso di parità prevale il voto del Presidente del Comitato. La verbalizzazione delle riunioni è curata dal Segretario del Comitato, che può farsi assistere, allo scopo, dall'Executive Vice President Compensation & Benefits.

Alle riunioni del Comitato partecipa la Presidente del Collegio Sindacale o un altro Sindaco effettivo da questa designato; possono comunque partecipare anche gli altri Sindaci. Alle riunioni possono partecipare, su invito del Presidente del Comitato per conto del Comitato stesso, la Presidente del Consiglio di Amministrazione e l'Amministratore Delegato, possono inoltre partecipare alle riunioni i Dirigenti della Società o altri soggetti, inclusi altri componenti del Consiglio di Amministrazione, per fornire informazioni e valutazioni su singoli punti all'ordine del giorno.

Nessun Amministratore e, in particolare, nessun Amministratore con deleghe, prende parte alle riunioni del Comitato in cui vengono formulate le proposte al Consiglio relative alla propria remunerazione (art. 6.C.6), salvo che si tratti di proposte che riguardano la generalità dei componenti i Comitati costituiti nell'ambito del Consiglio

di Amministrazione. Restano inoltre ferme le disposizioni applicabili alla composizione del Comitato qualora lo stesso sia chiamato a svolgere i compiti richiesti dalla procedura in materia di operazioni con parti correlate adottata dalla Società.

Il Comitato, nello svolgimento delle proprie funzioni, ha la facoltà di accedere alle informazioni e alle funzioni aziendali necessarie per lo svolgimento dei propri compiti, nonché di avvalersi di consulenti esterni che non si trovino in situazioni tali da comprometterne l'indipendenza di giudizio, nei termini ed entro i limiti di budget stabiliti dal Consiglio di Amministrazione (art. 4.C.1, lett. e; art. 6.C.7).

Il Comitato riferisce gli esiti delle proprie riunioni al Consiglio di Amministrazione alla prima riunione utile, tramite il suo Presidente, informando inoltre il Consiglio, con cadenza semestrale, sulle modalità di esercizio delle proprie funzioni e sui contenuti delle questioni trattate (art. 4.C.1, lett. d).

ATTIVITÀ SVOLTE NEL 2017

Nel corso del 2017, il Comitato Remunerazione, nella precedente e attuale composizione, si è riunito complessivamente 10 volte, con una partecipazione media del 98% dei suoi componenti e una durata media pari a 2 h e 35 minuti.

A tutte le riunioni del Comitato ha partecipato almeno un componente del Collegio Sindacale nonché, a seguito del rinnovo degli organi sociali, la Presidente del Collegio Sindacale.

Su invito del Presidente del Comitato, sono inoltre intervenuti, nel corso di specifiche riunioni, l'Amministratore Delegato e Direttore Generale, Dirigenti della Società e consulenti incaricati, per fornire le informazioni e i chiarimenti ritenuti necessari, dal Comitato stesso, all'approfondimento delle istruttorie svolte.

Nella prima parte dell'anno il Comitato ha incentrato le proprie attività in particolare sui seguenti temi:

- ricognizione, con il supporto di primari studi legali e nell'ambito dell'esame periodico del contesto normativo e regolamentare vigente, delle evoluzioni delle norme legislative e delle previsioni del CCNL sui trattamenti previsti in caso di cessazione della carica di amministratore o di risoluzione del rapporto di lavoro dirigenziale;
- valutazione periodica della Politica sulla Remunerazione attuata nel 2016, anche ai fini della definizione delle proposte di



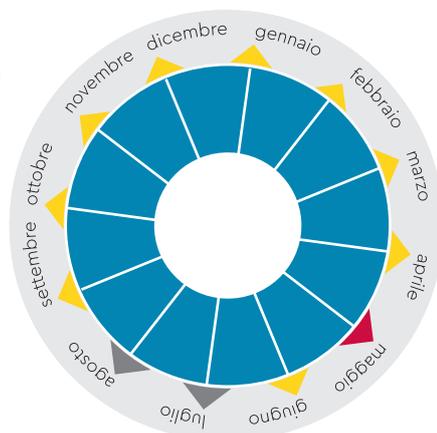
GRAFICO 8 - CICLO DI ATTIVITÀ ANNUALE DEL COMITATO REMUNERAZIONE

NOVEMBRE - DICEMBRE

- Monitoraggio del quadro normativo e delle politiche di voto dei principali investitori istituzionali e proxy advisor.
- Definizione del Piano annuale di ingaggio con i principali investitori istituzionali e proxy advisor, predisposto dalle competenti funzioni aziendali.

SETTEMBRE - OTTOBRE

- Esame comparativo dei risultati del voto assembleare sulla Politica di Remunerazione programmata.
- Attuazione del Piano di Incentivazione di Lungo Termine (ILT).



GENNAIO - FEBBRAIO

- Valutazione periodica della politica adottata nel precedente esercizio ed esame degli studi di confronto retributivo.
- Definizione delle Linee Guida di Politica sulla Remunerazione programmata.
- Definizione obiettivi correlati ai Piani di incentivazione variabile.
- Esame degli esiti delle attività di ingaggio svolte con i principali investitori istituzionali e proxy advisor.

MARZO - APRILE

- Consuntivazione dei risultati correlati ai Piani di incentivazione variabile.
- Attuazione del Piano di Incentivazione di Breve Termine con differimento.
- Predisposizione Relazione sulla Remunerazione

MAGGIO

- Presentazione della Relazione sulla Remunerazione in Assemblea.



TABELLA 2 - PRINCIPALI TEMI AFFRONTATI NEL CORSO DEL 2017

MESI	REMUNERAZIONE	GOVERNO SOCIETARIO
Gennaio		<ul style="list-style-type: none"> - Approvazione della Relazione sulle attività svolte nel II semestre 2016. - Ricognizione sull'evoluzione delle norme legislative e delle previsioni del CCNL sui trattamenti previsti in caso di cessazione dalla carica di amministratore o di risoluzione del rapporto di lavoro dirigenziale.
Febbraio	<ul style="list-style-type: none"> - Politica sulla Remunerazione: valutazione attuazione 2016, esame degli studi di confronto retributivo, Linee Guida di Politica 2017 con focus sui nuovi Piani di incentivazione variabile della dirigenza. - Piani di incentivazione della dirigenza: definizione qualitativa e quantitativa degli obiettivi 2017 e consuntivazione dei risultati 2016. - Attuazione del Piano di Incentivazione Variabile Annuale dell'AD/DG. - Attuazione del Piano di Incentivazione Monetaria Differita (attribuzione 2017) in favore dell'AD/DG e delle altre risorse manageriali. 	<ul style="list-style-type: none"> - Predisposizione del Documento informativo sul nuovo Piano ILT azionario 2017-2019. - Predisposizione ed esame della Relazione sulla Remunerazione 2017 (Sezione I e II) da sottoporre ad approvazione del Consiglio di Amministrazione in vista della successiva presentazione all'Assemblea annuale degli Azionisti della Società.
Marzo		<ul style="list-style-type: none"> - Ingaggio 2017: informativa sullo stato di avanzamento del Piano svolto con i principali investitori istituzionali sui temi in ambito remunerazione e 1° proiezione di voto.
Maggio		<ul style="list-style-type: none"> - Presentazione della Relazione sulla Remunerazione e del Documento informativo sul nuovo Piano ILT azionario 2017-2019 all'Assemblea degli azionisti. - Aggiornamento del regolamento del Comitato e definizione del calendario delle riunioni (post rinnovo).
Giugno	<ul style="list-style-type: none"> - Consuntivazione risultati 2016 collegati al Piano di Incentivazione Monetaria di Lungo Termine. - Definizione delle proposte relative alla remunerazione degli Amministratori con deleghe per il mandato 2017-2020. 	
Luglio	<ul style="list-style-type: none"> - Definizione proposta del patto di non concorrenza dell'AD/DG. - Informativa sull'erogazione dei Piani ILT 2014 maturati in favore dell'ex AD/DG. 	<ul style="list-style-type: none"> - Analisi comparativa dei risultati di voto sulla Politica delle Remunerazioni - stagione assembleare 2017. - Approvazione della Relazione delle attività svolte nel I semestre 2017.
Ottobre	<ul style="list-style-type: none"> - Attuazione Piano di Incentivazione di Lungo Termine azionario 2017-2019. 	<ul style="list-style-type: none"> - Ingaggio 2018: esame del Piano in vista della stagione assembleare 2018. - Monitoraggio evoluzione quadro normativo e politiche di voto dei proxy advisor.
Novembre		<ul style="list-style-type: none"> - Approfondimenti sugli esiti della passata stagione assembleare e valutazioni di scenario per il 2018.
Dicembre		<ul style="list-style-type: none"> - Studi di confronto sulle Relazioni sulla Remunerazione 2017 e definizione delle Linee Guida preliminari per la Relazione sulla Remunerazione 2018. - Ingaggio 2018: informativa sul primo ciclo di incontri con alcuni dei principali investitori istituzionali e proxy advisor sui temi in ambito remunerazione. - Approvazione del calendario delle riunioni 2018.

- Linee Guida di Politica per il 2017, che hanno previsto l'introduzione di un nuovo sistema di incentivazione variabile basato su criteri di semplificazione complessiva, secondo quanto più in dettaglio esposto nella Relazione sulla Remunerazione 2017¹⁵;
- (iii) consuntivazione dei risultati aziendali 2016 ai fini dell'attuazione dei Piani di incentivazione di breve e di lungo termine, secondo una metodologia di analisi degli scostamenti predeterminata e approvata dal Comitato al fine di neutralizzare gli effetti positivi o negativi derivanti da fattori esogeni e di consentire una valutazione obiettiva dei risultati raggiunti;
- (iv) definizione degli obiettivi di risultato 2017 connessi ai Piani di incentivazione variabile, con introduzione, nel nuovo Piano di Incentivazione di Breve Termine con differimento¹⁶, del parametro di "Severity Incident Rate" in grado di misurare sia la frequenza sia la gravità degli infortuni, in sostituzione del prece-

- dente parametro relativo all'indice di frequenza degli infortuni totali registrabili (TRIR);
- (v) definizione delle proposte riguardanti l'attuazione del Piano di Incentivazione Monetaria Differita per l'Amministratore Delegato e Direttore Generale e per le altre risorse manageriali;
- (vi) definizione delle proposte relative ai nuovi Piani di incentivazione di Breve Termine e di Lungo Termine a base azionaria 2017-2019. Le modalità e caratteristiche del Piano ILT sono descritte nel Documento Informativo esaminato per la successiva approvazione in sede assembleare¹⁷, ai sensi dell'art. 114-bis del TUF, oltre che nella Relazione sulla Remunerazione 2017¹⁸;
- (vii) esame della Relazione sulla Remunerazione Eni 2017;
- (viii) esame degli esiti degli incontri svolti con i principali investitori istituzionali, prima dell'Assemblea 2017, ai fini della massimizzazione del consenso assembleare sulla Politica per la remunerazione 2017,

[15] Relazione sulla Remunerazione 2017, Executive Summary (pag. 6) e Sezione I, Linee Guida di Politica sulla Remunerazione 2017 (pag. 15 e ss.).

[16] Il Piano di Incentivazione di Breve Termine con differimento mantiene, come nel 2016, una struttura focalizzata su traguardi essenziali e bilanciati rispetto alle prospettive dei diversi portatori di interesse.

[17] Il nuovo Piano di Lungo Termine è stato approvato dall'Assemblea del 13 aprile 2017; il relativo Documento Informativo è disponibile sul sito internet della Società.

[18] Relazione sulla Remunerazione 2017, Sezione I, Linee Guida di Politica sulla Remunerazione 2017, paragrafo "Incentivazione variabile di lungo termine" (pag. 19 e ss.).

nonché delle relative proiezioni di voto elaborate con il supporto di una società di consulenza internazionale;

- ix) definizione, a valle del rinnovo degli organi societari, delle proposte sulla remunerazione degli Amministratori con deleghe (Presidente - Amministratore Delegato e Direttore Generale) per il mandato 2017-2020, per quanto riguarda in particolare le componenti di remunerazione fissa, in coerenza con la Politica sulla Remunerazione Eni 2017 e con le condizioni del Piano di Incentivazione di Lungo Termine 2017-2019, approvati dall'Assemblea del 13 aprile 2017.

Con riferimento alle ulteriori, principali, attività svolte nella seconda metà dell'anno, il Comitato:

- (i) ha effettuato l'esame comparativo dei risultati della stagione assembleare 2017, relativamente alla Relazione sulla Remunerazione Eni, delle principali società quotate italiane ed europee nonché delle società facenti parte del peer group di riferimento, e al Piano di Incentivazione di Lungo Termine di tipo azionario 2017-2019;
- (ii) ha finalizzato la proposta di attuazione (attribuzione 2017) del Piano di Incentivazione di Lungo Termine di tipo azionario 2017-2019 per l'Amministratore Delegato e Direttore Generale e per le risorse manageriali critiche per il business;
- (iii) ha esaminato gli esiti del primo ciclo di incontri svolto, a valle dell'assemblea 2017, con alcuni investitori istituzionali di Eni e con i principali proxy advisor nonché le ulteriori attività programmate in vista della stagione assembleare 2018, per consentire la più ampia comprensione e condivisione della Politica presentata;
- (iv) ha avviato l'esame delle Linee Guida per la Relazione sulla Remunerazione 2018, con il supporto delle competenti funzioni aziendali, alla luce delle attività di monitoraggio svolte sull'evoluzione del quadro normativo di riferimento e degli standard di mercato nella rappresentazione delle informazioni in ambito remunerazione.

ATTIVITÀ PROGRAMMATE PER IL 2018

Per l'esercizio 2018 il Comitato in carica ha programmato lo svolgimento di otto riunioni, tre delle quali già svolte alla data di approvazione della presente Relazione, e dedicate in particolare:

- (i) alla valutazione periodica della Politica sulla Remunerazione attuata nel 2017, alla luce delle analisi di confronto retributivo effettuate, secondo quanto previsto dal Codice di Autodisciplina (art. 6.C.5), anche ai fini della definizione delle proposte di Politica per il 2018;
- (ii) alla consuntivazione dei risultati 2017 e alla definizione degli obiettivi 2018 collegati all'attuazione dei Piani di incentivazione variabile di breve e di lungo termine;
- (iii) alla finalizzazione delle proposte relative all'attuazione del Piano di Incentivazione Variabile Annuale con differimento per l'Amministratore Delegato e Direttore Generale e del relativo Regolamento per le altre risorse manageriali;
- (iv) all'esame della presente Relazione ai fini della sua sottoposizione all'approvazione del Consiglio di Amministrazione;
- (v) all'esame degli esiti degli incontri svolti con i principali investitori istituzionali e proxy advisor, prima dell'Assemblea 2018, ai fini della massimizzazione del consenso assembleare sulla Politica per la Remunerazione 2018, nonché delle relative proiezioni di voto elaborate con il supporto di una società di consulenza internazionale.

Nel 2018 saranno inoltre esaminati, in coerenza con il ciclo di attività annuale definito, i risultati della stagione assembleare

2018 e sarà data attuazione al Piano ILT in favore dell'Amministratore Delegato e Direttore Generale e delle risorse manageriali critiche per il business. Al fine dell'elaborazione delle Linee Guida di Politica sulla Remunerazione 2019 saranno inoltre svolte le seguenti attività: (i) monitoraggio dell'evoluzione del quadro normativo di riferimento, delle politiche di voto degli investitori istituzionali e dei principali proxy advisor; (ii) esame dei risultati degli studi di confronto relativi alle relazioni sulla remunerazione pubblicate nel 2018 in ambito nazionale ed internazionale; (iii) definizione del programma di incontri con gli investitori istituzionali e i principali proxy advisor.

ITER DI APPROVAZIONE DELLA POLITICA SULLA REMUNERAZIONE 2018

Il Comitato Remunerazione, in esercizio delle proprie attribuzioni, ha definito la struttura e i contenuti della Politica sulla Remunerazione, ai fini della predisposizione della presente Relazione, in particolare nelle riunioni del 5 dicembre 2017, 25 gennaio, 13 febbraio e 5 marzo 2018, in coerenza con le raccomandazioni del Codice di Autodisciplina. Nell'assunzione delle proprie determinazioni, il Comitato ha tenuto conto degli esiti della valutazione periodica svolta sull'adeguatezza, coerenza complessiva e concreta applicazione delle Linee Guida di Politica deliberate per il 2017.

Ai fini della predisposizione della presente Relazione, sono state inoltre valutate le prassi riscontrate nella predisposizione della relazione sulla remunerazione in ambito nazionale e internazionale e i riscontri ricevuti nel corso degli incontri con i principali investitori istituzionali e proxy advisor.

Il Comitato si è avvalso infine delle analisi di confronto retributivo predisposte da società di consulenza internazionali indipendenti, per le analisi istruttorie finalizzate alla predisposizione delle proposte di Politica sulla Remunerazione 2018.

La Politica sulla Remunerazione Eni per il 2018 relativamente agli Amministratori e ai Dirigenti con responsabilità strategiche è stata approvata dal Consiglio di Amministrazione, su proposta del Comitato Remunerazione, nella riunione del 15 marzo 2018, contestualmente all'approvazione della presente Relazione. L'attuazione delle politiche retributive definite in coerenza con gli indirizzi del Consiglio di Amministrazione, avviene da parte degli organi a ciò delegati, con il supporto delle competenti funzioni aziendali.

RAPPORTI CON GLI AZIONISTI SUI TEMI DI REMUNERAZIONE

Il Comitato riferisce sulle proprie modalità di funzionamento all'Assemblea annuale degli azionisti, tramite il suo Presidente o altro componente da questi designato, in adesione alle indicazioni del Codice di Autodisciplina (art. 6 - Commento) e con l'obiettivo di consolidare un appropriato canale di dialogo con azionisti e investitori. Il Comitato viene informato sul Piano annuale di incontri con i principali investitori istituzionali e proxy advisor, predisposto dalle competenti funzioni aziendali di Investor Relations e Compensation & Benefits, monitorandone gli esiti ai fini della valutazione dei riscontri e delle indicazioni ricevute.

Tra la fine del 2017 e gli inizi del 2018, si è svolto un primo ciclo di incontri finalizzato ad acquisire informazioni sull'evoluzione delle linee guida e politiche di voto degli investitori e dei proxy advisor nonché a ricevere eventuali riscontri sulla Relazione sulla Remunerazione presentata all'esame e voto degli azionisti nel 2017. La Politica

sulla Remunerazione Eni è stata ritenuta, nel complesso, equilibrata ed il livello di informazioni offerto nella Relazione è stato inoltre valutato in linea con le migliori prassi di mercato.

A valle della pubblicazione della presente Relazione, è prevista l'eventuale organizzazione di un secondo ciclo di incontri con gli investitori interessati, allo scopo di assicurare la più ampia comprensione e di fornire i chiarimenti richiesti sulle Linee Guida di Politica predisposte per il 2018.

Il Piano per la stagione assembleare 2018 prevede una serie di incontri e/o audio-conferenze con investitori istituzionali e proxy advisor, allo scopo di valorizzare la comunicazione diretta con il mercato sui temi di competenza del Comitato stesso.

Ampia informativa sulla remunerazione degli Amministratori e della dirigenza è infine ulteriormente assicurata dal costante aggiornamento della voce "Remunerazione"¹⁹ della sezione "Azienda/Governance" del sito internet della Società.

Finalità e principi generali della Politica sulla Remunerazione

FINALITÀ

La Politica sulla Remunerazione Eni è definita in coerenza con il modello di governo societario adottato dalla Società e con le raccomandazioni del Codice di Autodisciplina (del quale si richiamano, di seguito, i principali Principi e Criteri applicativi).

La remunerazione degli Amministratori e dei Dirigenti con responsabilità strategiche è stabilita in misura sufficiente ad attrarre, trattenere e motivare persone di alto profilo professionale e manageriale (art. 6.P.1).

La remunerazione dell'Amministratore Delegato e dei Dirigenti con responsabilità strategiche è definita in modo tale da allineare i loro interessi all'obiettivo prioritario della creazione di valore per gli azionisti nel medio-lungo periodo (art. 6.P.2).

La Politica sulla Remunerazione Eni contribuisce alla realizzazione della missione e delle strategie aziendali, attraverso:

- la promozione di azioni e comportamenti rispondenti ai valori e alla cultura della Società, nel rispetto dei principi di pluralità, pari opportunità, valorizzazione delle conoscenze e della professionalità delle persone, equità, non discriminazione e integrità previsti dal Codice Etico²⁰ e dalla Policy Eni "Le nostre persone"²¹;
- il riconoscimento dei ruoli e delle responsabilità attribuite, dei risultati conseguiti e della qualità dell'apporto professionale, tenendo conto del contesto e dei mercati retributivi di riferimento;
- la definizione di sistemi di incentivazione connessi al raggiungimento di obiettivi economico/finanziari, di sviluppo delle attività operative e individuali, definiti in un'ottica di sostenibilità dei risultati nel lungo periodo, in coerenza con gli indirizzi del Piano Strategico della Società e con le responsabilità assegnate.

PRINCIPI GENERALI

In attuazione delle suddette finalità, la remunerazione degli Amministratori e dei Dirigenti con responsabilità strategiche è definita in coerenza con i seguenti principi e criteri:

REMUNERAZIONE DEGLI AMMINISTRATORI NON ESECUTIVI

Compensi degli Amministratori non esecutivi commisurati all'impegno loro richiesto in relazione alla partecipazione ai Comitati consiliari istituiti a norma dello Statuto (art. 6.P.2); appropriata differenziazione tra il compenso previsto per il Presidente rispetto a quello dei componenti di ciascun Comitato, in considerazione del ruolo, da questi svolto, di coordinamento dei lavori e collegamento con gli Organi societari e le Funzioni aziendali; esclusione degli Amministratori non esecutivi dalla partecipazione a Piani di incentivazione di tipo variabile, anche a base azionaria, salvo diversa deliberazione dell'Assemblea degli azionisti (art. 6.C.4).

STRUTTURA DELLA REMUNERAZIONE DEI RUOLI ESECUTIVI

Struttura retributiva adeguatamente bilanciata tra una componente fissa e una componente variabile, in funzione degli obiettivi strategici e della politica di gestione del rischio della Società, tenuto anche conto del relativo settore di attività (art. 6.C.1 lett. a).

RIFERIMENTI DI MERCATO

Coerenza della remunerazione complessiva rispetto ai riferimenti di mercato applicabili per cariche analoghe o per ruoli di analogo livello di responsabilità e complessità, nell'ambito di panel di aziende nazionali e internazionali comparabili con Eni, attraverso specifici confronti retributivi effettuati con il supporto di fornitori internazionali.

REMUNERAZIONE FISSA

Componente fissa congruente rispetto alle deleghe e/o responsabilità attribuite, oltre che sufficiente a remunerare le prestazioni effettuate in caso di mancata erogazione della componente variabile (art. 6.C.1 lett. c).

REMUNERAZIONE VARIABILE

Componente variabile definita entro limiti massimi (art. 6.C.1 lett. b) e finalizzata ad ancorare la remunerazione ai risultati effettivamente conseguiti.

OBIETTIVI DI INCENTIVAZIONE

Obiettivi connessi alla remunerazione variabile di breve e di lungo termine, anche a base azionaria, definiti in coerenza con il Piano Strategico quadriennale e con le aspettative degli azionisti, allo scopo di promuovere un forte orientamento ai risultati.

Gli obiettivi sono predeterminati, misurabili e tra loro complementari, al fine di rappresentare compiutamente le priorità essenziali ai fini dei risultati complessivi della Società (art. 6.C.1 lett. d). Tali obiettivi sono definiti in modo da assicurare:

[19] <https://www.eni.com/it/IT/azienda/governance/remunerazione.page>.

[20] Per maggiori informazioni sul Codice Etico si rinvia alla Relazione sul Governo Societario e gli Assetti Proprietari 2017, disponibile nella sezione Azienda/Governance del sito internet della Società.

[21] Policy approvata dal Consiglio di Amministrazione in data 28 luglio 2010.

- la valutazione dei risultati annuali, di business e individuali, sulla base di una scheda bilanciata definita in relazione agli specifici obiettivi dell'area di responsabilità e in coerenza, per quanto riguarda i responsabili di funzioni di controllo interno, con i compiti a essi assegnati (art. 6.C.3);
- la definizione dei Piani di incentivazione di lungo termine secondo modalità che consentano una valutazione dei risultati aziendali sia in termini assoluti, con riferimento alla capacità di generare livelli crescenti e sostenibili di redditività, sia in termini relativi rispetto ad un peer group, con riferimento alla capacità di creazione di valore rispetto ai principali concorrenti internazionali.

SOSTENIBILITÀ DEI RISULTATI

Remunerazione dei ruoli esecutivi aventi maggiore influenza sui risultati aziendali caratterizzata da una significativa incidenza delle componenti di incentivazione, in particolare di lungo termine (art. 6.P.2), attraverso adeguati periodi di differimento e/o maturazione degli incentivi in un orizzonte temporale almeno triennale in coerenza con la natura di lungo termine del business esercitato e con i connessi profili di rischio (art. 6.C.1 lett. e).

PIANI DI REMUNERAZIONE BASATI SU AZIONI

Piani di remunerazione basati su azioni e allineati alle aspettative degli azionisti in un orizzonte temporale di medio-lungo periodo, attraverso: periodi di maturazione triennali, il collegamento ad obiettivi di risultato predefiniti e misurabili, la previsione che una quota delle azioni o dei diritti assegnati restino vincolati per un predefinito arco temporale (art. 6.C.2).

CONSUNTIVAZIONE DEI RISULTATI

Incentivi connessi alla remunerazione variabile corrisposti ad esito di un puntuale processo di verifica dei risultati effettivamente conseguiti, con valutazione degli obiettivi assegnati al netto degli effetti delle variabili esogene²², in applicazione di una metodologia di analisi degli scostamenti predeterminata e approvata dal Comitato allo scopo di valorizzare l'effettiva performance aziendale derivante dall'azione della dirigenza.

CLAUSOLE DI RECUPERO DEGLI INCENTIVI

Adozione, attraverso lo specifico Regolamento approvato dal Consiglio di Amministrazione, su proposta del Comitato Remunerazione, di meccanismi che consentano di chiedere la restituzione di componenti variabili della remunerazione già erogata e/o assegnata, o di trattenere remunerazioni variabili oggetto di differimento, il cui conseguimento sia avvenuto sulla base di dati che si siano rivelati in seguito manifestamente errati (art. 6.C.1 lett. f).

È inoltre prevista la restituzione di tutti gli incentivi relativi all'esercizio (o agli esercizi) con riferimento al quale (o ai quali) sia stata accertata:

- la dolosa alterazione dei dati utilizzati per la consuntivazione dei risultati al fine di conseguire il diritto all'incentivazione;
- e/o la commissione di gravi e intenzionali violazioni di leggi e/o regolamenti, del Codice Etico o delle norme aziendali che presentino un'attinenza o comportino una ricaduta nell'ambito del rapporto di lavoro, incidendo sul relativo presupposto fiduciario, fatta comun-

que salva ogni azione consentita dall'ordinamento a tutela degli interessi della Società.

Il Regolamento prevede che l'attivazione delle richieste di restituzione (ovvero di revoca degli incentivi attribuiti ma non ancora erogati) intervenga, a chiusura dei relativi accertamenti, entro i termini di tre anni dall'erogazione (o attribuzione) nei casi di errore, e di cinque anni nei casi di dolo.

BENEFICI NON MONETARI

Benefici non monetari in linea con le prassi dei mercati retributivi di riferimento e coerenti con le normative locali, al fine di completare e valorizzare il pacchetto retributivo complessivo tenendo conto dei ruoli e/o delle responsabilità attribuite, privilegiando le componenti previdenziali e assicurative.

TRATTAMENTI DI FINE RAPPORTO E PATTI DI NON CONCORRENZA

Eventuali trattamenti integrativi di fine rapporto e/o mandato per i ruoli esecutivi, nonché patti di non concorrenza per i ruoli caratterizzati da maggiori rischi di attrazione competitiva, definiti a tutela degli interessi aziendali entro un determinato importo o un determinato numero di anni di remunerazione, in coerenza con la remunerazione percepita e con i risultati conseguiti, anche con riferimento alla raccomandazione di cui al criterio applicativo (6.C.1 lett. g) del Codice di Autodisciplina.

| Linee Guida di Politica sulla Remunerazione 2018

Nel presente capitolo sono riportate le Linee Guida di Politica sulla Remunerazione 2018 definite dal Consiglio di Amministrazione del 15 marzo 2018 per gli Amministratori e i Dirigenti con responsabilità strategiche. Le Linee Guida di Politica sulla Remunerazione 2018 non prevedono sostanziali novità rispetto a quanto già descritto nella prima sezione della Relazione sulla Remunerazione 2017, esaminata dall'Assemblea annuale di bilancio del 13 aprile 2017, con voti favorevoli pari al 96,33% dei votanti.

Nella presente sezione sono illustrate inoltre le remunerazioni deliberate dal Consiglio di Amministrazione, su proposta del Comitato Remunerazione, sentito il parere del Collegio Sindacale, per gli Amministratori con deleghe (Presidente e Amministratore Delegato e Direttore Generale), in data 19 giugno e 27 luglio 2017. Tali determinazioni sono state assunte in coerenza con le richiamate Linee Guida di Politica sulla Remunerazione 2017 e con le condizioni del Piano di Incentivazione di Lungo Termine 2017-2019²³.

Il Consiglio ha tenuto conto del superamento dei previgenti vincoli in tema di riduzione dei compensi degli Amministratori con deleghe delle società quotate controllate, direttamente o indirettamente, da Pubbliche Amministrazioni²⁴ e delle risultanze dei confronti retributivi rispetto ai gruppi di società comparabili.

[22] Si intendono per variabili esogene, quegli accadimenti che per loro natura o per scelta aziendale non sono nel controllo dei manager, quali ad esempio i prezzi oil&gas, il tasso di cambio euro/dollaro.

[23] Piano approvato dall'Assemblea degli azionisti in data 13 aprile 2017, ai sensi dell'art. 114-bis del TUF.

[24] Art. 23-bis del Decreto Legge 6 dicembre 2011 n. 201 [convertito, con modificazioni, dalla Legge 22 dicembre 2011 n. 214], commi da 5 bis a 5 sexies, introdotti dall'art. 84-ter del Decreto Legge del 21 giugno 2013 n. 69 [convertito con modificazioni dalla Legge n. 98 del 9 agosto 2013] e successivamente abrogati dall'art. 27, comma 1, lett. n) del Decreto Legislativo del 19 agosto 2016 n. 175 [Testo unico in materia di società a partecipazione pubblica].

RIFERIMENTI DI MERCATO E PEER GROUP

Per l'Amministratore Delegato e Direttore Generale, la valutazione del posizionamento retributivo è effettuata rispetto a ruoli omologhi nell'ambito del settore oil&gas internazionale, con particolare riferimento alle attività upstream, in coerenza con la strategia aziendale di maggiore focalizzazione su tale attività. In particolare il gruppo di società di riferimento è costituito dalle principali società quotate del settore oil&gas, concorrenti di Eni a livello internazionale e con caratteristiche di business comparabili (*Anadarko, Apache, BP, Chevron, Conoco Phillips, ExxonMobil, Marathon Oil, Shell, Statoil e Total*). Tali società costituiscono anche il peer group utilizzato per la comparazione relativa dei risultati di Eni nell'ambito del Piano di Incentivazione di Lungo Termine di tipo azionario.

Per la Presidente e gli Amministratori non esecutivi la valutazione del posizionamento retributivo è effettuata, con riferimento a ruoli omologhi, rispetto al Gruppo "Top Italia" composto dalle principali società quotate del FTSE Mib (*Assicurazioni Generali, Atlantia, Enel, Intesa Sanpaolo, Leonardo, Luxottica, Mediaset, Mediobanca, Poste Italiane, Snam, Terna, TIM, Unicredit*).

Per i Dirigenti con responsabilità strategiche, la valutazione del posizionamento retributivo è effettuata con riferimento a ruoli di medesimo livello di responsabilità e complessità manageriale rispetto ai mercati nazionali e internazionali del settore industriale.

I confronti retributivi sono stati effettuati con il supporto delle società di consulenza Mercer, Willis Towers Watson e Korn Ferry-HayGroup.

PRESIDENTE DEL CONSIGLIO DI AMMINISTRAZIONE

Le Linee Guida di Politica sulla Remunerazione 2018 per la Presidente prevedono una remunerazione fissa complessiva pari a 500.000 euro lordi, composta dal compenso di 90.000 euro lordi per la carica, determinato dall'Assemblea del 13 aprile 2017, e dal compenso per le deleghe conferite²⁵ pari a 410.000 euro lordi annui deliberato dal Consiglio di Amministrazione del 19 giugno 2017, tenuto conto degli esiti delle analisi di confronto retributivo effettuate sui livelli mediani del mercato di riferimento e della complessità del ruolo.

Inoltre sono previste forme di copertura assicurativa per i rischi di morte e invalidità permanente da infortunio e malattia professionale ed extraprofessionale.

Non sono previsti specifici trattamenti di fine mandato o indennità in caso di dimissioni e/o scioglimento anticipato del mandato²⁶.

AMMINISTRATORI NON ESECUTIVI

Le Linee Guida di Politica per la Remunerazione 2018 per gli Amministratori non esecutivi e/o indipendenti prevedono il mantenimento di un compenso annuo aggiuntivo²⁷ per la partecipazione ai Comitati Consiliari, determinato dal Consiglio di Amministrazione del 13 aprile 2017 in coerenza con i livelli mediani del mercato di riferimento, tenuto conto dell'impegno in termini di riunioni e relativa durata, nella misura seguente:

- per il Comitato Controllo e Rischi un compenso pari a 70.000 euro per il Presidente e a 50.000 euro per gli altri membri;
- per il Comitato Remunerazione e il Comitato Sostenibilità e Scenari, un compenso pari a 50.000 euro per il Presidente e a 35.000 euro per gli altri membri;
- per il Comitato per le Nomine un compenso pari a 40.000 euro per il Presidente e a 30.000 euro per gli altri membri.

Per gli Amministratori non esecutivi non sono previsti specifici trattamenti di fine mandato o indennità in caso di dimissioni e/o scioglimento anticipato del mandato²⁸.

AMMINISTRATORE DELEGATO E DIRETTORE GENERALE

Le Linee Guida di Politica sulla Remunerazione 2018 per l'Amministratore Delegato e Direttore Generale della Società, sono coerenti con le Linee Guida sulla Remunerazione 2017 e riflettono le delibere del Consiglio di Amministrazione del 19 giugno e del 27 luglio 2017, nonché il modello organizzativo e di governo societario adottato dalla Società.

In particolare, la Politica di Remunerazione 2018 ha tenuto conto: (i) della cessazione dei vincoli normativi alla determinazione dei compensi degli Amministratori delle società quotate a controllo pubblico (ii) delle condizioni del Piano di Lungo Termine 2017-2019 approvato dall'Assemblea del 13 aprile 2017 ai sensi dell'art. 114-bis del TUF; (iii) degli esiti degli studi di confronto effettuati, considerando i riferimenti mediani della remunerazione totale delle società del Peer Group, opportunamente rapportati alle caratteristiche dimensionali di Eni.

REMUNERAZIONE FISSA

La remunerazione fissa (RF) deliberata dal Consiglio di Amministrazione del 19 giugno 2017 per l'incarico di Amministratore Delegato e per il ruolo di Direttore Generale, risulta pari complessivamente a 1.600.000 euro lordi annui, articolata in: (i) un compenso di 600.000 euro lordi annui per la carica di Amministratore Delegato, comprensivo del compenso di 80.000 euro lordi annui per la carica di Consigliere deliberato dall'Assemblea del 13 aprile 2017; (ii) una retribuzione annua lorda di 1.000.000 euro per il rapporto di lavoro dirigenziale in qualità di Direttore Generale. Tale retribuzione assorbe i compensi eventualmente spettanti per la partecipazione ai Consigli di Amministrazione di società partecipate e/o controllate da Eni.

In qualità di dirigente Eni, il Direttore Generale è, inoltre, destinatario delle indennità spettanti per le trasferte, effettuate in ambito nazionale e all'estero, in linea con quanto previsto dal contratto collettivo nazionale di lavoro applicabile ai dirigenti delle aziende industriali (in seguito "CCNL di riferimento") e dagli accordi integrativi aziendali.

REMUNERAZIONE VARIABILE: INCENTIVAZIONE DI BREVE TERMINE CON DIFFERIMENTO

Il Piano di Incentivazione di Breve Termine con differimento, già approvato dall'Assemblea del 13 aprile 2017 nell'ambito delle Linee Guida di

[25] Deleghe non operative bensì relative allo svolgimento di un ruolo centrale nell'ambito del sistema dei controlli interni, con la gestione, tra l'altro, del rapporto gerarchico del responsabile della funzione Internal Audit nei confronti del Consiglio. La Presidente svolge inoltre le funzioni statutarie di rappresentanza, gestendo i rapporti istituzionali in Italia della Società in condivisione con l'Amministratore Delegato.

[26] In considerazione del rinvio alla presente Relazione, contenuto nella Relazione sul Governo Societario e gli Assetti proprietari 2017, disponibile nella sezione Governance del sito internet della Società, tali informazioni sono rese anche ai sensi dell'art. 123-bis, comma 1, lett. i) del TUF (*Accordi tra la società e gli amministratori, i componenti del consiglio di gestione o di sorveglianza, che prevedono indennità in caso di dimissioni o licenziamento senza giusta causa o se il loro rapporto cessa a seguito di un'offerta pubblica di acquisto*).

[27] Tale compenso integra quello che è stato stabilito dall'Assemblea del 13 aprile 2017 per la remunerazione degli Amministratori, in misura pari a 80.000 euro lordi annui.

[28] Informazioni rese anche ai sensi dell'art. 123-bis, comma 1, lett. i) del TUF, secondo quanto precisato alla precedente n. 24.

Politica di Remunerazione e illustrato nella Relazione sulla Remunerazione 2017, prevede una quota dell'incentivo erogata annualmente e una quota differita per un periodo triennale come di seguito illustrato. L'incentivo di breve termine con differimento 2018 è collegato al raggiungimento degli obiettivi 2017 deliberati dal Consiglio del 28 febbraio 2017. La consuntivazione degli obiettivi è effettuata al netto degli effetti delle variabili esogene (ad esempio i prezzi oil&gas, il tasso di cambio euro/dollaro), in applicazione di una metodologia di analisi degli scostamenti predeterminata e approvata dal Comitato Remunerazione. Gli obiettivi 2018 deliberati dal Consiglio del 15 marzo 2018 ai fini dell'incentivazione variabile di breve termine con differimento 2019 prevedono il mantenimento di una struttura focalizzata su traguardi essenziali, coerenti con gli indirizzi definiti nel Piano Strategico e bilanciati rispetto alle prospettive dei diversi portatori di interesse. La struttura e il peso dei diversi obiettivi sono rappresentati nella tabella di seguito riportata (scheda Eni degli obiettivi annuali). Il valore di ciascun obiettivo a livello di risultato target è allineato al valore di budget.



TABELLA 3 - OBIETTIVI 2018 AI FINI DEL PIANO DI INCENTIVAZIONE DI BREVE TERMINE CON DIFFERIMENTO 2019

<p>RISULTATI ECONOMICO-FINANZIARI (25%)</p> <p>EBT (12,5%) Free cash flow (12,5%)</p>	<p>RISULTATI OPERATIVI E SOSTENIBILITÀ DEI RISULTATI ECONOMICI (25%)</p> <p>Produzione idrocarburi (12,5%) Risorse esplorative (12,5%)</p>
<p>SOSTENIBILITÀ AMBIENTALE E CAPITALE UMANO (25%)</p> <p>Emissioni CO₂ (12,5%) Severity Incident Rate (12,5%)</p>	<p>EFFICIENZA E SOLIDITÀ FINANZIARIA (25%)</p> <p>ROACE (12,5%) Debt/EBITDA (12,5%)</p>

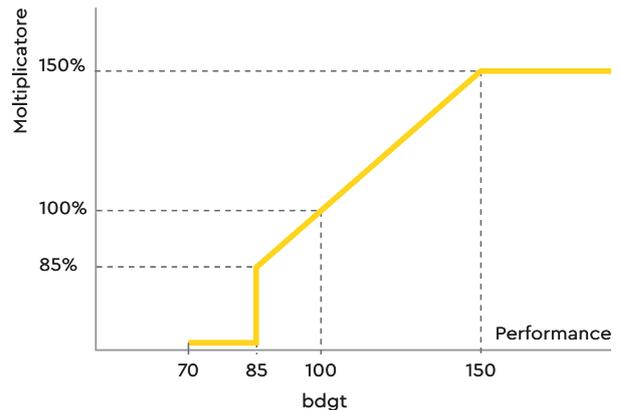
In particolare, per quanto riguarda gli obiettivi di Sostenibilità Ambientale e del Capitale Umano, l'utilizzo del Severity Incident Rate (SIR) mira a focalizzare l'impegno di Eni sulla riduzione degli incidenti più gravi, essendo ormai raggiunti risultati eccellenti sulla riduzione generale del numero di infortuni.

In particolare il SIR calcola la frequenza di infortuni totali registrabili rispetto al numero di ore lavorate, attribuendo ad essi pesi crescenti con il livello di gravità dell'incidente. Inoltre, il mantenimento dell'obiettivo di emissioni CO₂ sulla produzione operata conferma l'impegno strategico di Eni per la riduzione delle emissioni di gas serra collegate al tema del cambiamento climatico ed è consistente con l'obiettivo definito per il 2025 comunicato agli investitori.

In coerenza con i principi generali di politica retributiva, il Piano IBT prevede le caratteristiche di seguito illustrate. Ciascun obiettivo è predeterminato e misurato secondo la scala di risultato 70÷150 punti (target = 100), in rapporto al peso a essi assegnato (al di sotto dei 70 punti il risultato di ciascun obiettivo è considerato pari a

zero). Ai fini dell'incentivazione il risultato complessivo minimo è pari a 85 punti. L'incentivo totale è determinato con riferimento ad un moltiplicatore minimo (risultato = 85), target (risultato = 100) e massimo (risultato = 150) rispettivamente pari all'85%, al 100% e al 150% da applicare, in relazione ai risultati conseguiti da Eni nell'esercizio precedente. Il valore del moltiplicatore in funzione dei risultati conseguiti è riportato nel grafico sottostante.

GRAFICO 9 - MOLTIPLICATORE INCENTIVO TOTALE



L'incentivo totale (IT) è calcolato secondo la seguente formula.

$$IT = RF \times I_{Target} \times \text{Moltiplicatore}$$

dove "I_{Target}" è la percentuale di incentivazione a livello di risultato target, che per l'Amministratore Delegato è stabilita pari al 150% della remunerazione fissa complessiva.

Tale incentivo viene ripartito in 2 quote:

- 1) una quota erogata annualmente (I_{Anno}) pari al 65% dell'incentivo totale.

$$I_{Anno} = IT \times 65\%$$

I livelli della quota dell'incentivo erogabile nell'anno in funzione dei livelli di risultato conseguiti sono riportati nella tabella sottostante²⁹.

TABELLA 4 - LIVELLI QUOTA INCENTIVO EROGABILE NELL'ANNO

Performance annuale	<85	85 soglia	100 target	150 max
Incentivo annuale (in % della Rem. Fissa)	0%	83%	98%	146%

[29] I valori di incentivazione in % della remunerazione fissa riportati in tabella sono calcolati come segue:
Soglia: 83% = 65% x [150% x 85%];
Target: 98% = 65% x [150% x 100%];
Max: 146% = 65% x [150% x 150%].

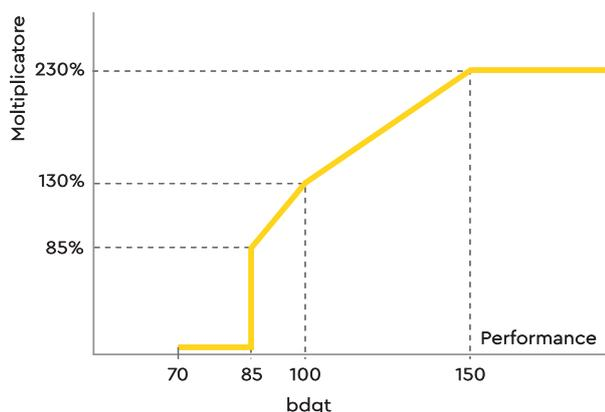
- 2) Una quota differita ($I_{\text{Differito}}$) pari al 35% dell'incentivo totale, sottoposta a ulteriori condizioni di risultato in un periodo di maturazione triennale, secondo il grafico sotto riportato.

GRAFICO 10 - PIANO IBT - TIMELINE



La quota differita erogabile al termine del periodo di maturazione è determinata moltiplicando la quota differita iniziale per il moltiplicatore all'erogazione dato dalla media dei moltiplicatori annuali conseguiti nel triennio in relazione ai risultati consuntivati sulla base della scheda Eni degli obiettivi annuali. Il valore del moltiplicatore della quota differita in funzione dei risultati conseguiti è riportato nel grafico sottostante.

GRAFICO 11 - MOLTIPLICATORE QUOTA DIFFERITA



L'incentivo differito ($I_{\text{Differito}}$) erogabile al termine del periodo triennale di differimento è dato dalla seguente formula.

$$I_{\text{Differito}} = 35\% \times IT \times \text{Moltiplicatore}$$

I livelli della quota differita erogabile in funzione dei livelli di risultato conseguiti nell'intero triennio sono riportati nella tabella sottostante³⁰.

TABELLA 5 - LIVELLI QUOTA DIFFERITA EROGABILE

Performance media triennale	<85	85 soglia	100 target	150 max
Incentivo differito (in % della Rem. Fissa)	0%	38%	68%	181%

REMUNERAZIONE VARIABILE: INCENTIVAZIONE DI LUNGO TERMINE DI TIPO AZIONARIO

Il Piano di lungo termine azionario 2017-2019, approvato dall'Assemblea del 13 aprile 2017, come già illustrato nella Relazione sulla Remunerazione e nel Documento Informativo pubblicati nel 2017, garantisce, in linea con le migliori prassi internazionali, i seguenti obiettivi:

- un rafforzamento della cultura della gestione del rischio di impresa dal punto di vista degli azionisti, attraverso l'adozione dello strumento azionario;
- una soglia minima di incentivazione sfidante collocata a livello di posizionamento mediano;
- l'allineamento delle condizioni di risultato alle attese degli azionisti nel lungo periodo, attraverso:
 - una valutazione su base triennale della performance del Total Shareholder Return della Società rispetto a quella dell'indice di Borsa di riferimento, confrontata con le rispettive valutazioni dei principali concorrenti internazionali (Peer Group);
 - l'incentivazione della capacità di sviluppo dei beni industriali misurata tramite l'incremento del valore attuale netto delle riserve di idrocarburi nel medio-lungo termine (secondo la metodologia di valutazione definita dalla Security Exchange Commission (SEC), valutato sempre in termini relativi rispetto al Peer Group.

Il Piano prevede tre attribuzioni annuali a decorrere dal 2017 ciascuna con periodo di maturazione triennale secondo il grafico sotto riportato.

GRAFICO 12 - PIANO ILT AZIONARIO - TIMELINE



Il Piano è sottoposto a condizioni di risultato nel triennio di maturazione secondo i seguenti parametri e relativi pesi:

- 1) differenza tra il TSR del Titolo Eni e il TSR dell'indice FTSE Mib di Borsa Italiana, corretto per l'indice di correlazione di Eni, confrontata con le analoghe differenze per ciascuna società del Peer Group, come riportato nella seguente formula (peso 50%):

[30] I valori di incentivazione in % della remunerazione fissa riportati in tabella sono calcolati come segue:

Soglia: 38% = 35% x [150% x 85%] x 85%;

Target: 68% = 35% x [150% x 100%] x 130%;

Max: 181% = 35% x [150% x 150%] x 230%.

$$TSR_{SOC} - (TSR_{IB} \times \rho_{SOC,IB})$$

dove:

TSR_{SOC} : TSR di Eni o di una delle società del Peer Group;

TSR_{IB} : TSR dell'Indice di Borsa di riferimento della società per cui si è calcolato il TSR_{SOC} ;

$\rho_{SOC,IB}$: Indice di Correlazione tra i rendimenti del titolo della società e i rendimenti del mercato di riferimento (FTSE Mib, S&P 500, FTSE 100, CAC 40, AEX, OBX).

Tale indicatore è stato introdotto al fine di neutralizzare i potenziali effetti sui risultati di ciascun titolo dipendenti dall'andamento dei rispettivi mercati azionari di riferimento. In particolare tale neutralizzazione viene effettuata in proporzione al grado di correlazione esistente tra titolo e mercato nello stesso periodo triennale, attraverso l'utilizzo dell'indice di correlazione.

- 2) Net Present Value delle riserve certe (NPV) vs. Peer Group misurato in termini di variazione percentuale annuale, con consuntivazione pari alla media dei risultati annuali nel triennio (peso 50%).

Il Peer Group di riferimento è quello descritto nel paragrafo "Riferimenti di Mercato e Peer Group" (*Anandarko, Apache, BP, Chevron, Conoco Phillips, ExxonMobil, Marathon Oil, Shell, Statoil e Total*).

Per l'Amministratore Delegato e Direttore Generale le condizioni del Piano prevedono l'attribuzione annuale di azioni per un controvalore pari al 150% (I_{Target}) della remunerazione fissa complessiva (RF) secondo la seguente formula:

$$n. \text{ Azioni attribuite} = \frac{RF \times \% I_{Target}}{\text{Prezzo}_{Attr}}$$

dove il prezzo di attribuzione (Prezzo_{Attr}) è calcolato come media dei prezzi ufficiali giornalieri (fonte Bloomberg) registrati nei 4 mesi antecedenti il mese in cui il Consiglio di Amministrazione approva annualmente il Regolamento del Piano e l'attribuzione per l'Amministratore Delegato e Direttore Generale.

L'assegnazione delle azioni al termine del triennio di maturazione viene determinata, secondo un moltiplicatore finale da applicare alle azioni attribuite calcolato come media ponderata dei moltiplicatori dei singoli parametri, determinati nel periodo di maturazione in relazione al posizionamento conseguito nel Peer Group.

Ciascun moltiplicatore potrà essere compreso tra zero e 180%, con soglia collocata a livello di posizionamento mediano, secondo la tabella riportata di seguito.

TABELLA 6 - SCALA DI PERFORMANCE - MOLTIPLICATORE

Posizione nel ranking		1°	2°	3°	4°	5°	6°	7°	8°	9°	10°	11°
Moltiplicatore		180%	160%	140%	120%	100%	80%	0%	0%	0%	0%	0%

Posizionamento mediano

Le azioni assegnabili sono calcolate secondo la seguente formula:

$$n. \text{ Azioni assegnate} = n. \text{ Azioni attribuite} \times \text{Moltiplicatore}$$

Nella tabella seguente sono riportati i livelli soglia, target e massimo del controvalore delle azioni (in percentuale della remunerazione fissa) assegnabili all'Amministratore Delegato e Direttore Generale al termine del periodo di maturazione, al netto della variazione della quotazione del titolo nel medesimo periodo³¹.

TABELLA 7 - LIVELLI DEL CONTROVALORE DELLE AZIONI

Performance media ponderata triennale	<26,6	26,6 soglia ^(*)	100 target	180 max
Controvalore Azioni (in % della Rem. Fissa)	0%	40%	150%	270%

(*) Conseguibile ad esempio in caso di raggiungimento del risultato a livello minimo (6° posto) almeno per due anni del parametro NPV delle riserve certe.

Il Regolamento del Piano prevede, per i Dirigenti in servizio, che una quota del 50% delle azioni assegnate al termine della maturazione resti vincolata per un periodo di 1 anno dalla data di assegnazione.

BENEFICI NON MONETARI

Sono previste forme di copertura assicurativa per i rischi di morte e invalidità permanente da infortunio e malattia professionale ed extraprofessionale.

Inoltre, nel rispetto di quanto previsto dalla contrattazione nazionale e dagli accordi integrativi aziendali per la dirigenza Eni, sono previste l'iscrizione al Fondo di previdenza complementare (FOPDIRE³²) e al Fondo di assistenza sanitaria integrativa (FISDE³³) nonché l'assegnazione di un'autovettura a uso promiscuo.

PAY MIX

Il pacchetto retributivo per l'Amministratore Delegato e Direttore Generale, comprende una componente fissa, una componente variabile di breve termine ed una componente variabile di lungo termine, quest'ultima composta dal differimento dell'incentivo di breve e

[31] I valori di incentivazione in % della remunerazione fissa riportati in tabella sono calcolati come segue:

Soglia: 40% = 150% x 26,6%;

Target: 150% = 150% x 100%;

Max: 270% = 150% x 180%.

[32] Fondo pensione negoziale a contribuzione definita e a capitalizzazione individuale (www.fopdire.it).

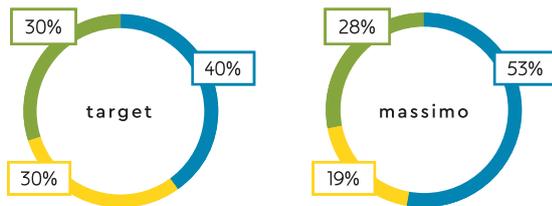
[33] Fondo che eroga rimborsi delle spese sanitarie in favore dei dirigenti in servizio, in pensione e dei loro familiari (www.fisde-eni.it).

dall'incentivo di lungo termine azionario, valorizzate secondo le metodologie internazionali adottate per i confronti retributivi.

Il pay mix, calcolato considerando la retribuzione fissa come base cento, presenta una significativa focalizzazione sulle componenti variabili, con netta prevalenza della componente di lungo termine, come evidenziato dal grafico riportato.

GRAFICO 13 - PAY MIX AD/DG

■ Remunerazione fissa ■ Incentivo di breve termine ■ Incentivo di lungo termine



TRATTAMENTI PREVISTI IN CASO DI CESSAZIONE DELLA CARICA O DI RISOLUZIONE DEL RAPPORTO DI LAVORO³⁴

Per l'Amministratore Delegato e Direttore Generale, il Consiglio di Amministrazione del 19 giugno 2017 ha deliberato, su proposta del Comitato Remunerazione, sentito il parere del Collegio Sindacale, il mantenimento dei trattamenti per la cessazione della carica amministrativa e per la risoluzione del rapporto di lavoro, previsti dalle Linee Guida di Politica sulla Remunerazione 2017. I suddetti trattamenti si articolano come illustrato nei seguenti punti 1 e 2:

- 1) indennità per il rapporto di amministrazione, prevista nei casi di revoca anticipata senza giusta causa e/o mancato rinnovo dell'incarico, nonché nei casi di dimissioni per giusta causa conseguente a una riduzione essenziale delle deleghe; tale indennità è stata definita in misura pari a due annualità della remunerazione fissa prevista per l'incarico, per un importo complessivo lordo di 1.200.000 euro, in coerenza con la Raccomandazione della Commissione Europea n. 385 del 30 aprile 2009;
- 2) Indennità per il rapporto di lavoro dirigenziale, prevista per la risoluzione consensuale dello stesso, in relazione alla cessazione del complementare incarico amministrativo, in aggiunta alle competenze di fine rapporto; tale indennità è stata definita tenuto conto delle tutele previste dal CCNL di riferimento, secondo i criteri e le politiche definite per i Dirigenti con Responsabilità Strategica di Eni, in misura pari a due annualità della retribuzione fissa e variabile correlata al rapporto di lavoro dirigenziale, con esclusione del Piano di Lungo Termine azionario e con esonero reciproco da ogni obbligo attinente al preavviso, senza riconoscimento della relativa indennità. Anche con riferimento al criterio applicativo (6.C.1 lett. g) del Codice di Autodisciplina, tale indennità non è dovuta nei seguenti casi: (i) licenziamento per "giusta causa" ex art. 2119 cod. civ.; (ii) dimissioni dall'incarico di Amministratore Delegato prima della scadenza del mandato non giustificate

da una riduzione essenziale delle deleghe; (iii) decesso disciplinato dall'art. 2122 cod. civ.; iv) revoca per giusta causa dall'incarico di Amministratore Delegato.

Per quanto riguarda gli incentivi di lungo termine, nei casi di cessazione anticipata del rapporto dell'Amministratore Delegato e Direttore Generale dovuta a dimissioni dall'incarico non giustificate da una riduzione essenziale delle deleghe o di licenziamento per giusta causa, decadono tutti i diritti alla erogazione e assegnazione. Nei casi di cessazione del rapporto connessi alla scadenza del mandato amministrativo e al suo mancato rinnovo³⁵, è previsto che gli incentivi di lungo termine attribuiti nel corso del mandato vadano a maturazione secondo le condizioni e i termini previsti dai rispettivi Regolamenti. A tutela degli interessi aziendali da potenziali rischi concorrenziali connessi all'elevato rilievo internazionale del profilo professionale e manageriale dell'Amministratore Delegato e Direttore Generale, il Consiglio di Amministrazione del 27 luglio 2017, su proposta del Comitato Remunerazione, sentito il parere favorevole del Collegio Sindacale, ha inoltre deliberato il mantenimento del Patto di non concorrenza già previsto nel 2014, ampliandone i contenuti agli ambiti geografici e ai settori che hanno acquisito maggior rilievo strategico nell'ultimo triennio.

In particolare il patto, attivabile ad esclusiva discrezione dal Consiglio attraverso l'esercizio di un diritto di opzione³⁶, prevede le seguenti caratteristiche: (i) un periodo di vigenza di 12 mesi post cessazione del rapporto di lavoro; (ii) mercati vincolati estesi, oltre che al settore Exploration & Production, anche al settore Midstream, (iii) 18 Paesi vincolati con aggiunta del Messico a quelli già previsti nel precedente mandato (Algeria, Angola, Congo, Egitto, Ghana, Indonesia, Iraq, Italia, Kazakhstan, Libia, Mozambico, Nigeria, Norvegia, Russia, UK, USA, Venezuela); (iv) ulteriori vincoli di riservatezza e non sollecitazione.

Il corrispettivo del Patto di non concorrenza prevede il mantenimento di due componenti determinate tenendo conto degli attuali livelli retributivi nonché dell'estensione degli impegni assunti: (i) una componente fissa pari a 1.800.000 euro; (ii) una componente variabile che sarà determinata dal Consiglio di Amministrazione, su proposta del Comitato Remunerazione, in misura variabile linearmente in funzione del risultato annuo medio del triennio precedente, come segue: per risultati inferiori al target tale componente è pari a 0, per risultati a livello target è pari a 500.000 euro, per risultato di livello massimo è pari a 1.000.000 euro. Il risultato annuo medio sarà calcolato sulla base dei risultati consuntivati annualmente nell'ambito del Piano di Incentivazione di Breve Termine.

DIRIGENTI CON RESPONSABILITÀ STRATEGICHE

Le Linee Guida di Politica retributiva 2018 per i Dirigenti con responsabilità strategiche non prevedono cambiamenti rispetto al 2017, mantenendo strumenti retributivi strettamente coerenti con quelli dell'Amministratore Delegato e Direttore Generale, per meglio orientare e allineare l'azione manageriale agli obiettivi definiti nel Piano Strategico della Società, nonché con le previsioni e tutele stabilite dal CCNL Dirigenti.

[34] Informazioni rese anche ai sensi dell'art. 123-bis, comma 1, lett. i) del TUF, secondo quanto precisato alla precedente n. 24.

[35] Si ricorda che, nell'ordinamento italiano, gli Amministratori delle società per azioni "non possono essere nominati per un periodo superiore a tre esercizi e scadono alla data dell'Assemblea convocata per l'approvazione del bilancio relativo all'ultimo esercizio della loro carica" [art. 2383 cc, secondo comma].

[36] Il corrispettivo del diritto di opzione, fissato in complessivi 500.000 euro, risulta già integralmente corrisposto, secondo quanto riportato a pag. 24 della Relazione sulla Remunerazione Eni 2015 (Sezione II, Tabella 1, Nota 4 b).

In particolare per i Dirigenti con responsabilità strategiche si applicano i Piani di incentivazione variabile di breve termine con differimento e di incentivazione di lungo termine azionario previsti per l'Amministratore Delegato e Direttore Generale.

REMUNERAZIONE FISSA

La remunerazione fissa è determinata in base al ruolo e alle responsabilità assegnate considerando un posizionamento graduato ed eventualmente anche inferiore rispetto ai limiti definiti dai riferimenti mediani dei mercati executive nazionali e internazionali per ruoli di analogo livello di responsabilità e complessità manageriale e può essere adeguata periodicamente, nell'ambito del processo annuale di revisione retributiva che interessa tutta la popolazione manageriale. La Politica 2018, in considerazione del contesto di riferimento e degli attuali andamenti di mercato, prevede criteri di revisione retributiva selettivi mantenendo comunque adeguati livelli di competitività e di motivazione.

In particolare le azioni proposte riguarderanno interventi di adeguamento del fisso/una tantum per i titolari di posizioni che abbiano incrementato significativamente il perimetro di responsabilità o il livello di copertura del ruolo, nonché in considerazione di esigenze di fidelizzazione e di prestazioni qualitative eccellenti.

Inoltre, in qualità di Dirigenti Eni, i Dirigenti con responsabilità strategiche sono destinatari delle indennità spettanti per le trasferte effettuate, in ambito nazionale e all'estero, in linea con quanto previsto dal CCNL dirigenti di riferimento e dagli accordi integrativi aziendali.

PIANI DI INCENTIVAZIONE VARIABILE

Incentivazione variabile di breve termine con differimento

Nel 2018 sarà attuato il Piano di Incentivazione di Breve Termine con differimento, già descritto per l'Amministratore Delegato e Direttore Generale.

Gli obiettivi dei Dirigenti con responsabilità strategiche sono declinati sulla base di quelli assegnati all'Amministratore Delegato e Direttore Generale secondo le stesse prospettive dei diversi portatori di interesse, nonché su obiettivi individuali, in coerenza con il perimetro di responsabilità del ruolo ricoperto e con quanto previsto nel Piano strategico della Società. Per i Dirigenti con responsabilità strategiche i livelli di incentivazione a target per il Piano di Incentivazione Variabile di Breve Termine restano differenziati per livello di responsabilità e complessità del ruolo fino ad un massimo pari al 100% della retribuzione fissa, con livelli massimi di incentivazione erogabili per la quota annuale e la quota differita pari rispettivamente al 98% e 121% della retribuzione fissa.

Incentivazione variabile di lungo termine

I Dirigenti con responsabilità strategiche partecipano al Piano di Incentivazione di Lungo Termine 2017-2019 di tipo azionario, approvato dall'Assemblea del 13 aprile 2017.

Il Piano, destinato a tutte le risorse manageriali critiche per il business, prevede tre attribuzioni annuali, a decorrere dal 2017, con le medesime condizioni di risultato e caratteristiche già descritte per l'Amministratore Delegato e Direttore Generale.

Per i Dirigenti con responsabilità strategiche il controvalore delle azioni da attribuire ogni anno è differenziato per livello di ruolo fino

a un massimo pari al 75% della retribuzione fissa, con un livello di assegnazione massimo corrispondente ad un controvalore pari al 135% della retribuzione fissa, calcolato con riferimento al prezzo di attribuzione delle azioni.

BENEFICI NON MONETARI

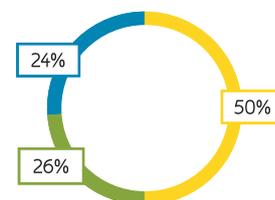
Sono previste, nel rispetto della contrattazione nazionale e degli accordi integrativi aziendali per la dirigenza Eni, forme di copertura assicurativa a fronte del rischio morte e invalidità permanente da infortunio e malattia professionale ed extraprofessionale, l'iscrizione al Fondo di previdenza complementare (FOPDIRE), l'iscrizione al Fondo di assistenza sanitaria integrativa (FISDE), nonché l'assegnazione di un'autovettura a uso promiscuo e l'eventuale assegnazione di un alloggio in relazione a esigenze operative e di mobilità.

PAY MIX

Il pay mix medio target del pacchetto retributivo dei Dirigenti con responsabilità strategiche con applicazione del Piano di Breve Termine con differimento e del Piano di Lungo Termine azionario calcolato con le stesse metodologie di valorizzazione utilizzate per l'Amministratore Delegato e Direttore Generale, evidenzia il bilanciamento tra componente fissa e componenti variabili e, per queste ultime, un orientamento prevalente sul medio-lungo termine, in linea con le migliori prassi dei mercati di riferimento.

GRAFICO 14 - PAY MIX DIRS

■ Remunerazione fissa ■ Incentivo di breve termine ■ Incentivo di lungo termine



TRATTAMENTI PREVISTI IN CASO DI RISOLUZIONE CONSENSUALE DEL RAPPORTO DI LAVORO

Per i Dirigenti con responsabilità strategiche, come per tutti i dirigenti Eni, sono previste le spettanze di fine rapporto stabilite dalla legge e dal CCNL di riferimento ed eventuali trattamenti concordati individualmente secondo i criteri stabiliti da Eni per i casi di esodo agevolato, nei limiti delle tutele previste dal medesimo CCNL ed in coerenza con il criterio applicativo (6.C.1. lett. g) del Codice di Autodisciplina. Tali criteri tengono conto del ruolo ricoperto e/o dell'età anagrafica e pensionabile del Dirigente al momento della risoluzione del rapporto, nonché della retribuzione percepita annualmente. Qualora siano presenti elevati rischi concorrenziali e di contenzioso, connessi alla criticità del ruolo ricoperto dal Dirigente, possono essere stipulati specifici accordi inclusivi di patti di non concorrenza, quest'ultimi con corrispettivi definiti in relazione alla retribuzione percepita e alle condizioni richieste di ampiezza, durata e vigenza del patto.

SEZIONE II – COMPENSI E ALTRE INFORMAZIONI

Attuazione politiche retributive 2017

L'attuazione della politica retributiva 2017 verso gli Amministratori e i Dirigenti con responsabilità strategiche, secondo quanto verificato dal Comitato Remunerazione in occasione della valutazione periodica prevista dal Codice di Autodisciplina, è risultata coerente con la Politica sulla Remunerazione 2017, approvata dal Consiglio di Amministrazione in data 28 febbraio 2017, tenuto conto di quanto previsto dalle deliberazioni assunte dal Consiglio di Amministrazione il 13 aprile 2017 e il 19 giugno 2017, rispettivamente sui compensi degli Amministratori non esecutivi chiamati a far parte dei Comitati consiliari e sulla definizione della remunerazione degli Amministratori con deleghe.

Nel presente capitolo sono riportati: (i) la consuntivazione dei risultati 2016 ai fini degli incentivi erogati e/o attribuiti nel 2017 (ii) la consuntivazione dei risultati 2017 ai fini degli incentivi maturati ed erogabili e/o attribuibili nel 2018.

CONSUNTIVAZIONE RISULTATI 2016 AI FINI DEGLI INCENTIVI EROGATI E/O ATTRIBUITI NEL 2017

PIANO DI INCENTIVAZIONE MONETARIA ANNUALE (IMA) 2017

Ai fini della corresponsione degli incentivi annuali 2017, la consuntivazione dei risultati riguardanti gli obiettivi definiti per il 2016 in coerenza con il Piano Strategico e il budget annuale, valutati a scenario costante, sono stati approvati dal Consiglio, su proposta del Comitato Remunerazione, nella riunione del 28 febbraio 2017 e hanno condotto alla determinazione di un risultato pari a 124 punti nella scala di misurazione utilizzata, che prevede un risultato target e massimo rispettivamente pari a 100 e 130 punti.

La consuntivazione degli obiettivi è stata effettuata al netto degli effetti delle variabili esogene (ad esempio i prezzi oil&gas, il tasso di cambio euro/dollaro), in applicazione di una metodologia di analisi

degli scostamenti predeterminata e approvata dal Comitato Remunerazione. Di seguito si riportano le principali azioni che hanno determinato il raggiungimento dei risultati.

- EBT: il risultato è stato raggiunto attraverso azioni di miglioramento dei risultati operativi, di riduzione della base costi operativa, in particolare nel settore upstream, e dei costi generali ed amministrativi.
- Free cash flow: il risultato è stato conseguito attraverso azioni di ottimizzazione del capitale circolante e di riduzione degli investimenti.
- Produzione idrocarburi: sono stati conseguiti incrementi produttivi in Iraq e Libia nonostante la maggiore attività di bunkering in Nigeria.
- Risorse esplorative: sono state aggiunte rilevanti risorse esplorative, principalmente in Egitto, pari a 1,1 miliardi boe, corrispondenti a quasi 2 volte le produzioni dell'anno.
- Indice Frequenza Infortuni Totali Registrabili (TRIR) per dipendenti e contrattisti: è stato raggiunto un nuovo primato del TRIR, con una riduzione del 21% vs. 2015 che consolida l'andamento verso il miglioramento registrato negli ultimi anni anche in relazione al posizionamento dei concorrenti.
- Emissioni CO₂/produzione upstream operata: l'indice è stato ridotto del 9% vs. 2015 grazie alla riduzione delle emissioni fuggitive, agli interventi di efficienza energetica e all'avvio di nuovi progetti di flaring down.
- ROACE: il risultato è stato conseguito attraverso il miglioramento dei risultati economici unitamente ad una riduzione del capitale investito determinata dalle azioni di ottimizzazione del circolante.
- Debt/EBITDA: il risultato è stato conseguito attraverso il miglioramento dei risultati finanziari.

PIANO DI INCENTIVAZIONE MONETARIA DIFFERITA (IMD) 2012-2014

Erogazione IMD 2014

Il Piano IMD 2012-2014 prevede 3 attribuzioni annuali, per l'ultima delle quali il Consiglio di Amministrazione nella riunione del 28 feb-

TABELLA 8 - EROGAZIONE IMA 2017 - CONSUNTIVAZIONE OBIETTIVI 2016

PARAMETRI DI PERFORMANCE	PESO %	MINIMO 70	BUDGET 100	MASSIMO 130	PUNTEGGIO PERFORMANCE	PUNTEGGIO PONDERATO
i. Risultati economico finanziari	25,0					31,8
EBT (Earning Before Tax) adjusted	12,5	●	●	△	130,0	16,2
Free cash flow	12,5	●	●	△	124,2	15,6
ii. Risultati operativi e sostenibilità dei risultati economici	25,0					30,8
Produzione idrocarburi	12,5	●	●	△	116,6	14,6
Risorse esplorative aggiunte	12,5	●	●	△	130,0	16,2
iii. Sostenibilità ambientale e capitale umano	25,0					32,5
Indice di frequenza infortuni totali registrabili - dipendenti e contrattisti	12,5	●	●	△	130,0	16,3
Indice emissioni CO ₂ /produzioni UPS	12,5	●	●	△	130,0	16,2
iv. Efficienza e solidità finanziaria	25,0					29,1
ROACE (Return On average Capital Employed) adjusted	12,5	●	●	△	130,0	16,2
Net debt/EBITDA adjusted	12,5	●	△	●	102,8	12,9
Totale	100,0					124,2

braio 2017, su verifica e proposta del Comitato Remunerazione, ha deliberato un risultato di EBITDA Eni 2016 al livello minimo, determinando un moltiplicatore annuale pari al 70%.

In relazione ai risultati 2014 e 2015 già consuntivati, il moltiplicatore medio triennale, da applicare agli incentivi attribuiti nel 2014 ai fini dell'erogazione 2017, è pertanto risultato pari al 123%.

La tabella 9 riporta i risultati raggiunti nel periodo di maturazione.

TABELLA 9 - EROGAZIONE IMD 2014 - EBITDA 2014-2016

Target EBTDA (mld €)	Moltiplicatore 2014	Moltiplicatore 2015	Moltiplicatore 2016	Moltiplicatore finale per erogazione 2017
EBITDA ≥ budget+0,9	170%	170%	170%	123% (media nel triennio)
budget ≤ EBITDA < budget+0,9	130%	130%	130%	
budget -1,0 ≤ EBITDA < budget	70%	70%	70%	
EBITDA < budget-0,9	0%	0%	0%	

PIANO DI INCENTIVAZIONE MONETARIA DIFFERITA (IMD) 2015-2017

Attribuzione IMD 2017

Il Piano IMD 2015-2017 prevede 3 attribuzioni annuali, per l'ultima delle quali il Consiglio di Amministrazione, nella riunione del 28 febbraio 2017, su verifica e proposta del Comitato Remunerazione, ha deliberato il raggiungimento di un risultato di EBT 2016, valutato a scenario costante, di livello superiore al target, che determina, per l'attribuzione IMD 2017, l'applicazione di un moltiplicatore pari al 130% della percentuale base.

La tabella 10 riporta i risultati di EBT 2016.

TABELLA 10 - ATTRIBUZIONE IMD 2017 - EBT 2016

Target EBT (mld €)	Moltiplicatore per attribuzione 2017
EBT ≥ budget+0,5	130%
budget ≤ EBT < budget+0,5	100%
budget -0,6 ≤ EBT < budget	70%
EBT < budget-0,6	0%

PIANO DI INCENTIVAZIONE MONETARIA DI LUNGO TERMINE (IMLT) 2014-2016

Erogazione IMLT 2014

Il Piano IMLT 2014-2016 prevede 3 attribuzioni annuali, per la prima delle quali il Consiglio di Amministrazione nella riunione del 19 giugno 2017, su verifica e proposta del Comitato Remunerazione, ha deliberato il risultato dei parametri Total Shareholder Return e Net Present Value delle riserve certe 2016 con posizionamento rispettivamente al 7° posto e al 3° posto nel Peer Group, determinando un moltiplicatore annuale pari al 40%.

In relazione ai risultati 2014 e 2015 già consuntivati, il moltiplicatore medio triennale, da applicare agli incentivi attribuiti nel 2014 ai fini dell'erogazione 2017, è pertanto risultato pari al 54%. La tabella 11 riporta i posizionamenti raggiunti nel periodo di maturazione.

TABELLA 11 - EROGAZIONE IMLT 2014 - TSR E NPV RISERVE CERTE 2014-2016

Posizionamento nel Peer Group	2014		2015		2016		Moltiplicatore finale per erogazione 2017
	TSR 60%	NPV 40%	TSR 60%	NPV 40%	TSR 60%	NPV 40%	
1°	130%	130%	130%	130%	130%	130%	Media nel triennio 54%
2°	115%	115%	115%	115%	115%	115%	
3°	100%	100%	100%	100%	100%	100%	
4°	85%	85%	85%	85%	85%	85%	
5°	70%	70%	70%	70%	70%	70%	
6°	0%	0%	0%	0%	0%	0%	
7°	0%	0%	0%	0%	0%	0%	
Moltiplicatore annuo	0%		121%		40%		

PIANO DI INCENTIVAZIONE DI LUNGO TERMINE AZIONARIO (ILT) 2017-2019

Attribuzione ILT 2017

Il Piano ILT azionario 2017-2019 prevede 3 attribuzioni annuali, per la prima delle quali il Consiglio di Amministrazione, nella riunione del 26 ottobre 2017, su verifica e proposta del Comitato Remunerazione, ha approvato il prezzo di attribuzione pari a 13,4856 euro, calcolato secondo i criteri stabiliti dal Piano (media dei prezzi di chiusura giornalieri ufficiali nei 4 mesi precedenti il mese in cui il Consiglio di Amministrazione ha deliberato l'attribuzione).

CONSUNTIVAZIONE RISULTATI 2017 AI FINI DEGLI INCENTIVI MATURATI ED EROGABILI E/O ATTRIBUIBILI NEL 2018

In questo capitolo si fornisce la descrizione degli incentivi retribuiti maturati in relazione alla consuntivazione degli obiettivi 2017, ed erogabili o attribuibili nel corso del 2018 a favore dell'Amministratore Delegato e Direttore Generale e degli altri Dirigenti con responsabilità strategiche.

PIANO DI INCENTIVAZIONE DI BREVE TERMINE CON DIFFERIMENTO (IBT) 2018

Il nuovo Piano IBT 2018, approvato dall'Assemblea del 13 aprile 2017, prevede, a fronte della consuntivazione dei risultati riguardanti gli obiettivi definiti per il 2017, la maturazione di un incentivo articolato in una quota pari al 65%, erogabile nel 2018, e in una quota differita pari al 35%, attribuibile nel 2018 e sottoposta alle condizioni di performance stabilite dal Piano in un periodo di maturazione triennale.

In particolare, i risultati consuntivati per gli obiettivi assegnati nel 2017 all'Amministratore Delegato e Direttore Generale, sono stati approvati dal Consiglio, su proposta del Comitato Remunerazione, nella riunione del 15 marzo 2018 e hanno condotto alla determinazione di un punteggio pari a 134 punti nella scala di misurazione utilizzata, che prevede un risultato target e massimo rispettivamente pari a 100 e 150 punti.

La tabella riporta i pesi e il livello di risultato raggiunto da ciascun obiettivo.

La consuntivazione degli obiettivi è stata effettuata al netto degli effetti delle variabili esogene (ad esempio i prezzi oil&gas, il tasso di

TABELLA 12 - EROGAZIONE IBT 2018 (QUOTA ANNUALE) - CONSUNTIVAZIONE OBIETTIVI 2017

PARAMETRI DI PERFORMANCE	PESO %	MINIMO 70	BUDGET 100	MASSIMO 130	OVER PERFORMANCE 150	PUNTEGGIO PERFORMANCE	PUNTEGGIO PONDERATO
i. Risultati economico finanziari	25,0						37,2
EBT (Earning Before Tax) adjusted	12,5	●	●	●	△	150,0	18,7
Free cash flow	12,5	●	●	●	△	148,0	18,5
ii. Risultati operativi e sostenibilità dei risultati economici	25,0						26,8
Produzione idrocarburi	12,5	●	△	●	●	80,0	10,0
Risorse esplorative aggiunte	12,5	●	●	△	●	134,1	16,8
iii. Sostenibilità ambientale e capitale umano	25,0						33,7
Severity Incident Rate (SIR) - dipendenti e contrattisti ponderato	12,5	●	●	●	△	150,0	18,7
Indice emissioni CO ₂ /produzioni UPS	12,5	●	●	△	●	120,0	15,0
iv. Efficienza e solidità finanziaria	25,0						36,3
ROACE (Return On average Capital Employed) adjusted	12,5	●	●	●	△	150,0	18,8
Net Debt/EBITDA adjusted	12,5	●	●	●	△	140,0	17,5
Totale	100,0						134,0

cambio euro/dollaro), in applicazione di una metodologia di analisi degli scostamenti predeterminata e approvata dal Comitato Remunerazione. Di seguito si riportano le principali evidenze per ciascun obiettivo:

- EBT: il risultato è stato raggiunto attraverso azioni di miglioramento dell'attività operativa, in particolare nei settori mid-downstream, riduzione della base costi, in particolare nel settore Upstream, e dei costi generali ed amministrativi.
- Free cash flow: il risultato è stato conseguito attraverso azioni di miglioramento dell'attività operativa e di ottimizzazione del capitale circolante.
- Produzione idrocarburi: il risultato penalizzato dal fermo di Val d'Agri, dalle fermate non programmate in Norvegia, Kazakistan e USA e dalla maggiore attività di bunkering e sabotaggi in Nigeria.
- Risorse esplorative: aggiunto 1,0 mld boe; scoperte principalmente in Messico, Egitto ed Indonesia.
- Severity Incident Rate (SIR) indice di frequenza degli infortuni totali registrabili di dipendenti e contrattisti per milione di ore lavorate in cui gli infortuni vengono pesati in base alla gravità: è stata consuntivata una riduzione del 56% rispetto al dato 2016 che consolida l'andamento verso il miglioramento registrato negli ultimi anni anche in relazione al posizionamento dei concorrenti.
- Emissioni CO₂/produzione upstream operata: l'indice è stato ridotto del 3% vs. 2016 grazie alla riduzione delle emissioni fuggitive, agli interventi di efficienza energetica e ai progetti di flaring down.
- ROACE: il risultato è stato conseguito attraverso il miglioramento dei risultati economici, inclusa la riduzione del tax rate.
- Debt/EBITDA: il risultato è stato conseguito attraverso il miglioramento dei risultati finanziari.

PIANO DI INCENTIVAZIONE MONETARIA DIFFERITA (IMD) 2015-2017

Maturazione IMD 2015

Il Consiglio di Amministrazione nella riunione del 15 marzo 2018, su verifica e proposta del Comitato Remunerazione, ha deliberato un risultato di EBT Eni 2017 al livello massimo, determinando un moltiplicatore annuale pari al 170%.

In relazione ai risultati 2015 e 2016 già consuntivati, il moltiplicatore medio triennale, da applicare agli incentivi attribuiti nel 2015 ai fini

dell'erogazione 2018, è pertanto risultato pari al 170%. Di seguito la tabella riporta i risultati raggiunti nel periodo di vesting.

TABELLA 13 - MATURAZIONE IMD 2015 - EBT 2015-2017

Target EBTDA (mld €)	Moltiplicatore 2015	Moltiplicatore 2016	Moltiplicatore 2017	Moltiplicatore finale per erogazione 2018
EBT ≥ budget+0,5	170%	170%	170%	170% (media nel triennio)
budget ≤ EBT < budget+0,5	130%	130%	130%	
budget-0,6 ≤ EBT < budget	70%	70%	70%	
EBT < budget-0,6	0%	0%	0%	

COMPENSI EROGATI E/O ATTRIBUITI NEL 2017

In questo capitolo si fornisce la descrizione degli interventi retributivi erogati o attribuiti nel 2017 a favore del Presidente del Consiglio di Amministrazione, degli Amministratori non esecutivi, dell'Amministratore Delegato e Direttore Generale e degli altri Dirigenti con responsabilità strategiche, in coerenza con la Politica sulla Remunerazione 2017 e in relazione ai risultati conseguiti, relativamente al periodo in cui hanno ricoperto la carica.

I compensi erogati/attribuiti nel 2017 sono riportati nelle tabelle della Sezione II.

PRESIDENTE DEL CONSIGLIO DI AMMINISTRAZIONE EMMA MARCEGAGLIA

Compensi fissi

Alla Presidente sono stati erogati i seguenti importi: (i) fino al 12 aprile 2017 il pro-quota dei compensi fissi per la carica e per le deleghe conferite deliberati rispettivamente dall'Assemblea dell'8 maggio 2014 e dal Consiglio di Amministrazione del 28 maggio 2014; (ii) dal 13 aprile 2017 il pro-quota dei compensi fissi per la carica e per le deleghe conferite deliberati rispettivamente dall'Assemblea del 13 aprile 2017 e dal Consiglio di Amministrazione del 19 giugno 2017.

Il dettaglio dei compensi erogati è riportato nella Tabella 1 alla voce "Compensi fissi".

Benefici non monetari

Alla Presidente, in coerenza con quanto deliberato dal Consiglio di Amministrazione del 28 maggio 2014 e del 19 giugno 2017, sono state riconosciute forme di copertura assicurativa per i rischi di morte e invalidità permanente da infortunio e malattia professionale ed extraprofessionale.

AMMINISTRATORI NON ESECUTIVI

Agli Amministratori non esecutivi sono stati erogati i compensi fissi deliberati dall'Assemblea dell'8 maggio 2014 e confermati dall'Assemblea del 13 aprile 2017, pari ad un importo lordo di 80 migliaia di euro. Sono stati inoltre erogati pro-quota i compensi aggiuntivi spettanti per la partecipazione ai Comitati consiliari, secondo quanto deliberato dal Consiglio di Amministrazione del 12 marzo 2015 per i compensi fino al 12 aprile 2017 e dal Consiglio di Amministrazione del 13 aprile 2017 per i compensi a partire da tale data, in linea con la Politica sulla Remunerazione 2017.

Il dettaglio dei compensi aggiuntivi erogati è riportato nella Tabella 1 alla voce "Compensi per la partecipazione ai Comitati".

**AMMINISTRATORE DELEGATO E DIRETTORE GENERALE
CLAUDIO DESCALZI***Compensi fissi*

All'Amministratore Delegato e Direttore Generale sono stati erogati: (i) fino al 12 aprile 2017 il pro-quota dei compensi fissi deliberati dal Consiglio di Amministrazione del 28 maggio 2014; (ii) dal 13 aprile 2017 il pro-quota dei compensi fissi deliberati dal Consiglio di Amministrazione del 19 giugno 2017.

Il dettaglio dei compensi erogati è riportato nella Tabella 1 alla voce "Compensi fissi".

Incentivazione Monetaria Annuale 2017

All'Amministratore Delegato e Direttore Generale, nel 2017 è stato erogato un incentivo variabile annuale lordo pari a 1.674 migliaia di euro, in relazione ai risultati conseguiti nell'esercizio 2016 (124 punti), come deliberato dal Consiglio di Amministrazione del 28 febbraio 2017, riportato nelle Tabelle 1 e 2.

Incentivazione Monetaria Differita 2012-2014

All'Amministratore Delegato e Direttore Generale, nel 2017 è stato erogato l'Incentivo Monetario Differito attribuitogli nel 2014 in qualità di COO della Divisione E&P, per un importo lordo pari a 465 migliaia di euro in relazione al moltiplicatore finale consuntivato nel periodo di maturazione (123%), come deliberato dal Consiglio di Amministrazione del 28 febbraio 2017.

Incentivazione Monetaria Differita 2015-2017

All'Amministratore Delegato e Direttore Generale, nel 2017 è stato attribuito un incentivo monetario differito lordo pari a 864 migliaia di euro, in relazione al risultato conseguito dell'EBT 2016, come deliberato dal Consiglio di Amministrazione del 28 febbraio 2017.

Incentivazione Monetaria di Lungo Termine 2014-2016

All'Amministratore Delegato e Direttore Generale, nel 2017 è stato erogato l'Incentivo Monetario di Lungo Termine attribuito nel 2014 per un importo lordo pari a 729 migliaia di euro in relazione al moltiplicatore finale consuntivato nel periodo di maturazione

[54%], come deliberato dal Consiglio di Amministrazione del 19 giugno 2017.

Incentivazione di Lungo Termine azionaria 2017-2019

All'Amministratore Delegato e Direttore Generale, nel 2017 sono state attribuite n. 177.968 azioni Eni, come deliberato dal Consiglio di Amministrazione, nella riunione del 26 ottobre 2017. In particolare il numero di azioni attribuite è stato determinato sulla base della percentuale di incentivazione del 150% da applicare alla remunerazione fissa complessiva e del prezzo di attribuzione di 13,4856 euro, calcolato secondo i criteri stabiliti dal Piano.

Benefici non monetari

All'Amministratore Delegato e Direttore Generale, in coerenza con quanto deliberato dal Consiglio di Amministrazione del 28 maggio 2014 e del 19 giugno 2017, sono state riconosciute forme di copertura assicurativa per i rischi di morte e invalidità permanente da infortunio e malattia professionale ed extraprofessionale e inoltre, nel rispetto di quanto previsto dalla contrattazione nazionale e dagli accordi integrativi aziendali per la dirigenza Eni, l'iscrizione al Fondo di previdenza complementare (FOPDIRE) e al Fondo di assistenza sanitaria integrativa (FISDE) nonché l'assegnazione di un'autovettura ad uso promiscuo.

Riepilogo compensi erogati all'AD/DG

Di seguito si riporta il riepilogo di tutti i compensi erogati nel 2017 al Dott. Claudio Descalzi, in relazione al ruolo di Amministratore Delegato e Direttore Generale e al precedente ruolo di COO della Divisione E&P (ricoperto fino all'8 maggio 2014).

TABELLA 14 - RIEPILOGO COMPENSI EROGATI ALL'AD/DG NEL 2017 (importi in migliaia di euro)

Ruolo	Compensi fissi	Compensi variabili	Benefici non monetari	Totale
Amministratore Delegato ¹ e Direttore Generale	1.537 ³	2.403	15	3.955
COO Divisione E&P ²		465		465
Totale compensi	1.537	2.868	15	4.420

(1) Dal 9 maggio 2014.

(2) Fino all'8 maggio 2014.

(3) Pari alla somma delle quote pro-rata relative alla remunerazione fissa prevista rispettivamente per il mandato 2014-2017 e per il mandato 2017-2020.

DIRIGENTI CON RESPONSABILITÀ STRATEGICHE*Compensi fissi*

Per i Dirigenti con responsabilità strategiche, nell'ambito del processo di revisione retributiva annuale previsto per tutti i dirigenti, nel 2017 sono stati apportati adeguamenti selettivi della remunerazione fissa, in relazione alla promozione a posizioni di livello superiore, ovvero in relazione ad esigenze di adeguamento dei livelli retributivi rispetto ai riferimenti di mercato riscontrati. Il valore lordo aggregato delle retribuzioni fisse erogate nel 2017 ai Dirigenti con responsabilità strategiche è riportato nella Tabella 1 del capitolo "Compensi corrisposti nel 2017", alla voce "Compensi fissi".

Incentivazione Monetaria Annuale 2017

Per i Dirigenti con responsabilità strategiche, nel 2017 sono stati erogati incentivi variabili annuali determinati in coerenza con la Politica sulla Remunerazione definita, con riferimento ai risultati consuntivati nell'esercizio 2016. In particolare, gli incentivi risultano connessi ai risultati aziendali e a una serie di obiettivi di attività, di sostenibilità (sicurezza, tutela ambientale, relazioni con i portatori di interesse) e individuali assegnati in relazione al perimetro di responsabilità del ruolo ricoperto, in coerenza con quanto previsto nel Piano Strategico di Eni. Il valore lordo aggregato degli incentivi erogati nel 2017 ai Dirigenti con responsabilità strategiche è riportato nella Tabella 2 del capitolo "Compensi corrisposti nel 2017", alla voce "Bonus dell'anno - erogabile/erogato".

Incentivazione Monetaria Differita 2012-2014

Per i Dirigenti con responsabilità strategiche, nel 2017, sono stati erogati gli incentivi monetari differiti attribuiti nel 2014, in relazione al moltiplicatore finale consuntivato nel periodo di maturazione (123%), come deliberato dal Consiglio di Amministrazione del 28 febbraio 2017. Il valore lordo aggregato degli incentivi erogati nel 2017 ai Dirigenti con responsabilità strategiche è riportato nella Tabella 2 del capitolo "Compensi corrisposti nel 2017", alla voce "Bonus di anni precedenti - erogabili/erogati".

Incentivazione Monetaria Differita 2015-2017

In favore dei Dirigenti con responsabilità strategiche, sono stati attribuiti gli incentivi monetari differiti, determinati in relazione al risultato conseguito dell'EBT 2016, come deliberato dal Consiglio di Amministrazione del 28 febbraio 2017, su proposta del Comitato Remunerazione, in coerenza con la Politica sulla Remunerazione 2017. Il valore lordo aggregato degli incentivi attribuiti nel 2017 ai Dirigenti con responsabilità strategiche è riportato nella Tabella 2 del capitolo "Compensi corrisposti nel 2017", alla voce "Bonus dell'anno - differito".

Incentivazione Monetaria di Lungo Termine 2014-2016

Per i Dirigenti con responsabilità strategiche, nel 2017, sono stati erogati gli incentivi monetari di lungo termine attribuiti nel 2014, in relazione al moltiplicatore finale consuntivato nel periodo di maturazione (54%), come deliberato dal Consiglio di Amministrazione del 19 giugno 2017.

Il valore lordo aggregato degli incentivi erogati ai Dirigenti con responsabilità strategiche è riportato nella Tabella 2 del capitolo "Compensi corrisposti nel 2017", alla voce "Bonus di anni precedenti - erogabili/erogati".

Incentivazione di Lungo Termine azionaria 2017-2019

Per i Dirigenti con responsabilità strategiche, nel 2017 è stata attuata la prima attribuzione del Piano ILT azionario 2017-2019, secondo quanto deliberato dal Consiglio di Amministrazione, nella riunione del 26 ottobre 2017. Il numero aggregato delle azioni attribuite ai Dirigenti con responsabilità strategiche è riportato nella Tabella 3 del capitolo "Compensi corrisposti nel 2017", alla voce "Azioni Eni attribuite nel corso dell'esercizio".

Indennità di fine carica o di cessazione del rapporto di lavoro

Nel corso del 2017, per i Dirigenti con responsabilità strategiche che hanno risolto il rapporto di lavoro sono stati erogati, a integrazione

delle competenze di legge e contrattuali, gli importi definiti in coerenza con le politiche aziendali di incentivazione all'esodo. Il valore lordo aggregato dei trattamenti erogati in relazione alle risoluzioni intervenute nel 2017 e i relativi effetti sui Piani di incentivazione in essere sono riportati nel capitolo "Compensi corrisposti nel 2017", rispettivamente nella Tabella 1 alla voce "Indennità di fine carica e di cessazione del rapporto di lavoro" e nella Tabella 2 alla voce "Bonus di anni precedenti - non più erogabili" (Nota 5).

Benefici non monetari

Ai Dirigenti con responsabilità strategiche, nel rispetto della contrattazione nazionale e degli accordi integrativi aziendali per la dirigenza Eni, sono state riconosciute forme di copertura assicurativa per i rischi di morte e invalidità permanente da infortunio e malattia professionale ed extraprofessionale, l'iscrizione al Fondo di previdenza complementare (FOPDIRE), l'iscrizione al Fondo di assistenza sanitaria integrativa (FISDE), nonché l'assegnazione di un'autovettura ad uso promiscuo.

INCENTIVI MATURATI ED EROGABILI E/O ATTRIBUIBILI NEL 2018

In questo capitolo si fornisce la descrizione degli incentivi retribuiti maturati in relazione alla consuntivazione degli obiettivi 2017, ed erogabili o attribuibili nel corso del 2018 a favore dell'Amministratore Delegato e Direttore Generale e degli altri Dirigenti con responsabilità strategiche.

**AMMINISTRATORE DELEGATO E DIRETTORE GENERALE
CLAUDIO DESCALZI***Incentivo Monetario Annuale e Incentivo di Breve Termine con differimento 2018*

In favore dell'Amministratore Delegato e Direttore Generale, in relazione alle politiche di remunerazione vigenti nel periodo di riferimento dal 1 gennaio 2017 al 31 dicembre 2017, sono maturati i seguenti incentivi:

- Per il mandato 2014-2017, fino al 12 aprile 2017, il Consiglio di Amministrazione del 28 maggio 2014 ha deliberato le modalità e i parametri di determinazione della remunerazione variabile per l'Amministratore Delegato e Direttore Generale, corrispondente a livello target e massimo rispettivamente al 100% e al 130% della remunerazione fissa di 1.350.000 euro, da rapportare ai risultati conseguiti nella scala di performance 85-130 punti. Pertanto, in relazione ai risultati conseguiti nell'esercizio 2017 (134 punti, ridotti a 130 punti in relazione al punteggio massimo applicabile), è maturato un incentivo annuale erogabile di 491 migliaia di euro, calcolato pro-quota rispetto al periodo di riferimento dal 1 gennaio 2017 al 12 aprile 2017.
- Per il mandato 2017-2020, dal 13 aprile 2017, il Consiglio di Amministrazione del 19 giugno 2017 ha deliberato le modalità e i parametri di determinazione della remunerazione variabile per l'Amministratore Delegato e Direttore Generale, corrispondente a livello target e massimo rispettivamente al 100% e al 150% della remunerazione fissa di 1.600.000 euro, da rapportare ai risultati conseguiti nella scala di performance 85-150 punti e da ripartire in una quota erogabile nell'anno e in una quota differita pari rispettivamente al 65% e al 35% dell'incentivo totale. Pertanto, in relazione ai risultati conseguiti nell'esercizio 2017 (134 punti), è maturata una quota

annuale erogabile di 1.506 migliaia di euro e una quota differita di 811 migliaia di euro, calcolate pro-quota rispetto al periodo di riferimento dal 13 aprile 2017 al 31 dicembre 2017.

Incentivazione Monetaria Differita 2015-2017

In favore dell'Amministratore Delegato e Direttore Generale, è maturato l'incentivo attribuito nel 2015, erogabile nel 2018, pari a 1.469 migliaia di euro, in relazione al moltiplicatore finale consuntivato nel periodo di maturazione (170%), come deliberato dal Consiglio di Amministrazione del 15 marzo 2018.

DIRIGENTI CON RESPONSABILITÀ STRATEGICHE

Incentivazione di Breve Termine con differimento (IBT) 2018

In favore dei Dirigenti con responsabilità strategiche, in relazione ai risultati conseguiti nel 2017 sono maturati gli incentivi

erogabili/attribuibili nel 2018, i cui importi saranno riportati, in forma aggregata, nella Relazione sulla Remunerazione 2019. In particolare, gli incentivi risultano connessi ai risultati aziendali e a una serie di obiettivi di attività, di sostenibilità (sicurezza, tutela ambientale, relazioni con i portatori di interesse) e individuali assegnati in relazione al perimetro di responsabilità del ruolo ricoperto, in coerenza con quanto previsto nel Piano Strategico di Eni.

Incentivazione Monetaria Differita 2015-2017

In favore dei Dirigenti con responsabilità strategiche, in relazione al moltiplicatore finale consuntivato nel periodo di vesting (170%), come deliberato dal Consiglio di Amministrazione del 15 marzo 2018, sono maturati gli incentivi attribuiti nel 2015, erogabili nel 2018. I relativi importi saranno riportati, in forma aggregata, nella Relazione sulla Remunerazione 2019.

Compensi corrisposti nell'esercizio 2017

TABELLA 1 - Compensi corrisposti agli Amministratori, ai Sindaci, all'Amministratore Delegato e Direttore Generale e agli altri Dirigenti con responsabilità strategiche

Nella tabella seguente sono indicati nominativamente i compensi agli Amministratori, ai Sindaci, all'Amministratore Delegato e Direttore Generale e, a livello aggregato, agli altri Dirigenti con responsabilità strategiche³⁷. È fornita separata indicazione dei compensi percepiti da società controllate e/o collegate a eccezione di quelli rinunciati o riversati alla società. Sono inclusi tutti i soggetti che nel corso dell'esercizio hanno ricoperto le suddette cariche, anche per una frazione di anno.

In particolare:

- nella colonna "Compensi fissi" sono riportati, secondo un criterio di competenza, gli emolumenti fissi e le retribuzioni da lavoro dipendente spettanti nell'anno al lordo degli oneri previdenziali e fiscali a carico del dipendente. In nota è fornito il dettaglio dei compensi nonché separata indicazione delle eventuali indennità e competenze riferibili al rapporto di lavoro;
- nella colonna "Compensi per la partecipazione ai Comitati" è riportato, secondo un criterio di competenza, il compenso spettante agli Amministratori per la partecipazione ai Comitati istituiti dal Consiglio. In nota è fornito il dettaglio dei compensi per ciascun Comitato a cui il consigliere partecipa;
- nella colonna "Compensi variabili non equity" sono riportati, alla voce "Bonus e altri incentivi", gli incentivi erogati nell'anno a fronte dell'avvenuta maturazione dei relativi diritti a seguito della verifica ed approvazione dei relativi risultati di performance da parte dei competenti organi societari, secondo quanto specificato, con maggiori dettagli, nella Tabella "Piani di incentivazione monetaria in favore dell'Amministratore Delegato e Direttore Generale e degli altri Dirigenti con responsabilità strategiche"; alla voce "Partecipazione agli utili" non è riportato alcun dato in quanto non sono previste forme di partecipazioni agli utili;
- nella colonna "Benefici non monetari" è riportato, secondo criteri di competenza e di imponibilità fiscale, il valore dei benefit assegnati;
- nella colonna "Altri compensi" sono riportate, secondo un criterio di competenza, tutte le eventuali ulteriori retribuzioni derivanti da altre prestazioni fornite;
- nella colonna "Totale" è indicata la somma degli importi delle precedenti voci;
- nella colonna "Fair value dei compensi equity" è indicato il fair value di competenza dell'esercizio relativo ai piani azionari in essere, stimato secondo i principi contabili internazionali che ripartiscono il relativo costo nel periodo di vesting;
- nella colonna "Indennità di fine carica o di cessazione del rapporto di lavoro" sono indicate le indennità maturate, anche se non ancora corrisposte, per le cessazioni intervenute nel corso dell'esercizio o in relazione al termine del mandato e/o rapporto.

[37] Non sussistono i presupposti previsti dalla vigente normativa per la disclosure su base individuale.

TABELLA 1 - COMPENSI CORRISPOSTI AGLI AMMINISTRATORI, AI SINDACI, ALL'AMMINISTRATORE DELEGATO E DIRETTORE GENERALE E AGLI ALTRI DIRIGENTI CON RESPONSABILITÀ STRATEGICHE (IMPORTI IN MIGLIAIA DI EURO)

Nome e Cognome	Note	Carica	Periodo per cui è stata ricoperta la carica	Scadenza della carica ⁽¹⁾	Compensi variabili non equity					Indennità di fine carica o di cessazione del rapporto di lavoro			
					Compensi fissi	Compensi per la partecip. ai Comitati	Bonus e altri incentivi	Partecipazione agli utili	Benefici non monetari		Altri compensi	Totale	Fair Value dei compensi equity
Consiglio di Amministrazione													
Emma Marcegaglia	(1)	Presidente	01.01 - 31.12	2020	426 ^(a)					426			
Claudio Descalzi	(2)	Amm. Delegato e Direttore Generale	01.01 - 31.12	2020	1.537 ^(a)		2.403 ^(b)		15 ^(c)	3.955	40		
Andrea Gemma	(3)	Consigliere	01.01 - 31.12	2020	80 ^(a)	119 ^(b)				199			
Pietro Angelo Guindani	(4)	Consigliere	01.01 - 31.12	2020	80 ^(a)	75 ^(b)				155			
Karina Litvack	(5)	Consigliere	01.01 - 31.12	2020	80 ^(a)	73 ^(b)				153			
Alessandro Lorenzi	(6)	Consigliere	01.01 - 31.12	2020	80 ^(a)	98 ^(b)				178			
Diva Moriani	(7)	Consigliere	01.01 - 31.12	2020	80 ^(a)	112 ^(b)				192			
Fabrizio Pagani	(8)	Consigliere	01.01 - 31.12	2020	80 ^(a)	61 ^(b)			21 ^(c)	162			
Alessandro Profumo	(9)	Consigliere	01.01 - 13.04	2017	23 ^(a)	11 ^(b)				34			
Domenico Livio Trombone	(10)	Consigliere	13.04 - 31.12	2020	57 ^(a)	47 ^(b)				104			
Collegio Sindacale													
Matteo Caratozzolo	(11)	Presidente	01.01 - 12.04	2017	23 ^(a)				110 ^(b)	133			
Rosalba Casiraghi	(12)	Presidente	13.04 - 31.12	2020	57 ^(a)					57			
Enrico Maria Bignami	(13)	Sindaco effettivo	13.04 - 31.12	2020	50 ^(a)					50			
Paola Camagni	(14)	Sindaco effettivo	01.01 - 31.12	2020	70 ^(a)				100 ^(b)	170			
Alberto Falini	(15)	Sindaco effettivo	01.01 - 12.04	2017	20 ^(a)				93 ^(b)	113			
Marco Lacchini	(16)	Sindaco effettivo	01.01 - 12.04	2017	20 ^(a)					20			
Andrea Parolini	(17)	Sindaco effettivo	13.04 - 31.12	2020	50 ^(a)					50			
Marco Seracini	(18)	Sindaco effettivo	01.01 - 31.12	2020	70 ^(a)				97 ^(b)	167			
Altri Dirigenti con responsabilità strategiche^(**)	(19)	<i>Compensi nella società che redige il Bilancio</i>			8.794		8.267		200	155	17.416	63	70
		<i>Compensi da controllate e collegate</i>											
		Totale			8.794^(a)		8.267^(b)		200^(c)	155^(d)	17.416	63	70^(e)
					11.677	596	10.670		215	576	23.734	103	70

Note

(*) La carica scade con l'Assemblea che approverà il Bilancio al 31 dicembre 2019.

(**) Dirigenti che, nel corso dell'esercizio e insieme all'Amministratore Delegato, sono stati componenti permanenti del Comitato di Direzione della Società o sono stati primi riporti gerarchici dell'Amministratore Delegato (dicinove dirigenti).

(1) Emma Marcegaglia - Presidente del Consiglio di Amministrazione

(a) L'importo comprende: (i) il compenso fisso di 90 migliaia di euro stabilito dall'Assemblea dell'8 maggio 2014 e confermato dall'Assemblea del 13 aprile 2017; (ii) i pro-quota del compenso fisso per le deleghe stabilito dal Consiglio di Amministrazione per i mandati 2014-2017 e 2017-2020, rispettivamente pari a 41,9 migliaia di euro e pari a 293,8 migliaia di euro.

(2) Claudio Descalzi - Amministratore Delegato e Direttore Generale

(a) L'importo comprende: (i) i pro-quota del compenso fisso per la carica di Amministratore Delegato stabilito per i mandati 2014-2017 e 2017-2020, rispettivamente pari a 155,8 migliaia di euro e pari a 430 migliaia di euro; (ii) i pro-quota della retribuzione fissa in qualità di Direttore Generale stabilita per i mandati 2014-2017 e 2017-2020, rispettivamente pari a 194,3 migliaia di euro e 757,1 migliaia di euro.

A tale importo si aggiungono le indennità spettanti per le trasferte effettuate, in ambito nazionale e all'estero, in linea con quanto previsto dal CCNL dirigenti di riferimento e dagli accordi integrativi aziendali per un importo pari a 17,7 migliaia di euro.

(b) L'importo comprende l'incentivo variabile annuale di 1.674 migliaia di euro e l'incentivo monetario di lungo termine di 729 migliaia di euro attribuito nel 2014 ed erogato nel 2017 in relazione alle performance conseguite nel periodo di vesting 2014-2016. A tale importo si aggiunge l'incentivo monetario differito attribuito nel 2014, in qualità di COO della Divisione E&P, erogato nel 2017 per un importo pari a 465 migliaia di euro in relazione alle performance conseguite nel periodo di vesting 2014-2016.

(c) L'importo comprende il valore fiscalmente imponibile delle coperture assicurative e assistenziali, della previdenza complementare e dell'autovettura ad uso promiscuo.

(3) Andrea Gemma - Consigliere

(a) L'importo corrisponde al compenso fisso annuale definito dall'Assemblea dell'8 maggio 2014 e confermato dall'Assemblea del 13 aprile 2017.

(b) L'importo comprende i compensi stabiliti dal Consiglio di Amministrazione per la partecipazione ai Comitati Consiliari calcolati pro-quota per i mandati 2014-2017 e 2017-2020 e in particolare: 47,2 migliaia di euro per la partecipazione al Comitato Controllo e Rischi; 35,8 migliaia di euro per il Comitato Remunerazione; 5,7 migliaia di euro per il Comitato Sostenibilità e Scenari; 30,1 migliaia di euro per il Comitato per le Nomine.

(4) Pietro Angelo Guindani - Consigliere

(a) L'importo corrisponde al compenso fisso annuale definito dall'Assemblea dell'8 maggio 2014 e confermato dall'Assemblea del 13 aprile 2017.

(b) L'importo comprende i compensi stabiliti dal Consiglio di Amministrazione per la partecipazione ai Comitati Consiliari calcolati pro-quota per i mandati 2014-2017 e 2017-2020 e in particolare: 33,6 migliaia di euro per la partecipazione al Comitato Remunerazione; 41,5 migliaia di euro per il Comitato Sostenibilità e Scenari.

(5) Karina Litvack - Consigliere

(a) L'importo corrisponde al compenso fisso annuale definito dall'Assemblea dell'8 maggio 2014 e confermato dall'Assemblea del 13 aprile 2017.

(b) L'importo comprende i compensi stabiliti dal Consiglio di Amministrazione per la partecipazione ai Comitati Consiliari calcolati pro-quota per i mandati 2014-2017 e 2017-2020 e in particolare: 36,8 migliaia di euro per la partecipazione al Comitato Controllo e Rischi; 5,7 migliaia di euro per il Comitato Remunerazione; 30,7 migliaia di euro per il Comitato Sostenibilità e Scenari.

- (6) **Alessandro Lorenzi - Consigliere**
 (a) L'importo corrisponde al compenso fisso annuale definito dall'Assemblea dell'8 maggio 2014 e confermato dall'Assemblea del 13 aprile 2017.
 (b) L'importo comprende i compensi stabiliti dal Consiglio di Amministrazione per la partecipazione ai Comitati Consiliari calcolati pro-quota per i mandati 2014-2017 e 2017-2020 e in particolare: 67,2 migliaia di euro per la partecipazione al Comitato Controllo e Rischi; 30,8 migliaia di euro per il Comitato Remunerazione.
- (7) **Diva Moriani - Consigliere**
 (a) L'importo corrisponde al compenso fisso annuale definito dall'Assemblea dell'8 maggio 2014 e confermato dall'Assemblea del 13 aprile 2017.
 (b) L'importo comprende i compensi stabiliti dal Consiglio di Amministrazione per la partecipazione ai Comitati Consiliari calcolati pro-quota per i mandati 2014-2017 e 2017-2020 e in particolare: 47,2 migliaia di euro per la partecipazione al Comitato Controllo e Rischi; 30,8 migliaia di euro per il Comitato Remunerazione; 34,3 migliaia di euro per il Comitato per le Nomine.
- (8) **Fabrizio Pagani - Consigliere**
 (a) L'importo corrisponde al compenso fisso annuale definito dall'Assemblea dell'8 maggio 2014 e confermato dall'Assemblea del 13 aprile 2017.
 (b) L'importo comprende i compensi stabiliti dal Consiglio di Amministrazione per la partecipazione ai Comitati Consiliari calcolati pro-quota per i mandati 2014-2017 e 2017-2020 e in particolare: 33,6 migliaia di euro per la partecipazione al Comitato Sostenibilità e Scenari; 27,2 migliaia di euro per il Comitato per le Nomine.
 (c) L'importo corrisponde al compenso pro-quota previsto in qualità di Presidente dell'Advisory Board del settore oil&gas.
- (9) **Alessandro Profumo - Consigliere**
 (a) L'importo corrisponde al pro-quota fino al 13 aprile 2017 del compenso fisso annuale definito dall'Assemblea dell'8 maggio 2014.
 (b) L'importo comprende i compensi stabiliti dal Consiglio di Amministrazione per la partecipazione ai Comitati Consiliari calcolati pro-quota per il mandato 2014-2017 e in particolare: 5,7 migliaia di euro per la partecipazione al Comitato Sostenibilità e Scenari e di 5,7 migliaia di euro per il Comitato per le Nomine.
- (10) **Domenico Livio Trombone - Consigliere**
 (a) L'importo corrisponde al pro-quota del compenso fisso annuale definito dall'Assemblea del 13 aprile 2017.
 (b) L'importo comprende i compensi stabiliti dal Consiglio di Amministrazione per la partecipazione ai Comitati Consiliari calcolati pro-quota per il mandato 2017-2020 e in particolare: 25,1 migliaia di euro per la partecipazione al Comitato Sostenibilità e Scenari; 21,5 migliaia di euro per il Comitato per le Nomine.
- (11) **Matteo Caratozzolo - Presidente del Collegio Sindacale**
 (a) L'importo corrisponde al pro-quota fino al 13 aprile 2017 del compenso fisso annuale definito dall'Assemblea dell'8 maggio 2014.
 (b) L'importo comprende gli emolumenti per cariche ricoperte nei collegi sindacali di società controllate o collegate e in particolare: 45 migliaia di euro in qualità di Presidente del Collegio Sindacale di Eni Fuel SpA; 19,5 migliaia di euro in qualità di Presidente del Collegio Sindacale di Eni Adfin; 45 migliaia di euro in qualità di Presidente di TTPC SpA.
- (12) **Rosalba Casiraghi - Presidente del Collegio Sindacale**
 (a) L'importo corrisponde al pro-quota dal 13 aprile 2017 del compenso fisso annuale definito dall'Assemblea.
- (13) **Enrico Maria Bignami - Sindaco effettivo**
 (a) L'importo corrisponde al pro-quota del compenso fisso annuale definito dall'Assemblea del 13 aprile 2017.
- (14) **Paola Camagni - Sindaco effettivo**
 (a) L'importo corrisponde al compenso fisso annuale definito dall'Assemblea dell'8 maggio 2014 e confermato dall'Assemblea del 13 aprile 2017.
 (b) L'importo comprende gli emolumenti per cariche ricoperte nei collegi sindacali di società controllate o collegate e in particolare: 19,5 migliaia di euro in qualità di Presidente del Collegio Sindacale di AGI SpA; 27 migliaia di euro in qualità di Presidente del Collegio Sindacale di Eni East Africa SpA; 23,3 migliaia di euro in qualità di Sindaco di Syndial; 30 migliaia di euro in qualità di Sindaco di Eni Angola SpA.
- (15) **Alberto Falini - Sindaco effettivo**
 (a) L'importo corrisponde al pro-quota fino al 13 aprile 2017 del compenso fisso annuale definito dall'Assemblea dell'8 maggio 2014.
 (b) L'importo comprende gli emolumenti per cariche ricoperte nei collegi sindacali di società controllate o collegate e in particolare: 45 migliaia di euro in qualità di Presidente del Collegio Sindacale di Eni Angola SpA; 18 migliaia di euro in qualità di Presidente del Collegio Sindacale di Eni Timor Leste SpA; 30 migliaia di euro in qualità di Sindaco di TTPC SpA.
- (16) **Marco Lacchini - Sindaco effettivo**
 (a) L'importo corrisponde al pro-quota fino al 13 aprile 2017 del compenso fisso annuale definito dall'Assemblea dell'8 maggio 2014.
- (17) **Andrea Parolini - Sindaco effettivo**
 (a) L'importo corrisponde al pro-quota del compenso fisso annuale definito dall'Assemblea del 13 aprile 2017.
- (18) **Marco Seracini - Sindaco effettivo**
 (a) L'importo corrisponde al compenso fisso annuale definito dall'Assemblea dell'8 maggio 2014 e confermato dall'Assemblea del 13 aprile 2017.
 (b) L'importo comprende gli emolumenti per cariche ricoperte nei collegi sindacali di società controllate o collegate e in particolare: 27 migliaia di euro in qualità di Presidente del Collegio Sindacale di LNG Shipping SpA; 27 migliaia di euro in qualità di Presidente del Collegio Sindacale di Ing. Luigi Conti Vecchi; 30 migliaia di euro in qualità di Sindaco di Eni Fuel SpA; 13 migliaia di euro in qualità di Sindaco di Eni Adfin SpA.
- (19) **Altri Dirigenti con responsabilità strategiche**
 (a) All'importo di 8.794 migliaia di euro relativo alle Retribuzioni Annuo Lorde si aggiungono le indennità spettanti per le trasferte effettuate, in ambito nazionale e all'estero, in linea con quanto previsto dal CCNL dirigenti di riferimento e dagli accordi integrativi aziendali, nonché altre indennità riferibili al rapporto di lavoro per un importo complessivo di 437 migliaia euro.
 (b) L'importo comprende gli incentivi monetari differiti e di lungo termine attribuiti nel 2014 ed erogati nel 2017 per un importo pari a 2.946 migliaia di euro in relazione alle performance conseguite nel periodo di vesting 2014-2016, nonché le quote erogate degli incentivi di lungo termine attribuiti (IMD e IMLT), connesse alla risoluzione consensuale del rapporto di lavoro secondo quanto stabilito nei rispettivi Regolamenti dei Piani.
 (c) L'importo comprende il valore fiscalmente imponibile delle coperture assicurative e assistenziali, della previdenza complementare e dell'autovettura ad uso promiscuo.
 (d) Importi relativi agli incarichi svolti dai Dirigenti con responsabilità strategiche nell'Organismo di Vigilanza istituito ai sensi del Modello 231 della Società e di Dirigente preposto alla redazione dei documenti contabili societari.
 (e) L'importo comprende il Trattamento di Fine Rapporto e l'incentivazione all'esodo corrisposti in relazione a risoluzioni del rapporto di lavoro.

TABELLA 2 - Piani di incentivazione monetaria a favore dell'Amministratore Delegato e Direttore Generale e degli altri Dirigenti con responsabilità strategiche

Nella tabella seguente sono indicati gli incentivi variabili di natura monetaria, di breve e lungo termine, previsti a favore dell'Amministratore Delegato e Direttore Generale e, a livello aggregato, degli altri Dirigenti con responsabilità strategiche (includendo tutti i soggetti che, nel corso dell'esercizio, hanno ricoperto le suddette cariche, anche per una frazione di anno).

Nella colonna "Bonus dell'anno" sono riportati:

- alla voce "erogabile/erogato" l'incentivo variabile di breve termine erogato nell'anno sulla base della consuntivazione della performance effettuata dai competenti organi societari relativamente agli obiettivi definiti per l'anno precedente;
- alla voce "differito" è riportato l'incentivo base attribuito nell'anno in attuazione del Piano di Incentivazione Monetaria Differita;
- alla voce "periodo di differimento" è riportata la durata del periodo di vesting dell'incentivo differito attribuito nell'anno;

Nella colonna "Bonus di anni precedenti" sono riportati:

- alla voce "non più erogabili" gli incentivi di lungo termine non più erogabili in relazione alla consuntivazione delle condizioni di performance del periodo di vesting ovvero le quote di incentivo decadute per gli eventi attinenti il rapporto di lavoro disciplinati dai Regolamenti dei Piani;
- alla voce "erogabili/erogati" sono riportati gli incentivi variabili di lungo termine erogati nell'anno, maturati sulla base della consuntivazione delle condizioni di performance del periodo di vesting ovvero le quote di incentivo erogate per gli eventi attinenti il rapporto di lavoro disciplinati dai Regolamenti dei Piani;
- alla voce "ancora differiti" sono riportati gli incentivi attribuiti negli anni precedenti, in attuazione dei Piani di lungo termine non ancora giunti a maturazione (vested);

Nella colonna "Altri bonus" sono riportati gli incentivi erogati a titolo di una tantum straordinarie connessi al raggiungimento nell'anno di risultati o progetti di particolare rilevanza.

Il Totale degli importi della voce "erogabile/erogato" della colonna "Bonus dell'anno", della voce "erogabili/erogati" della colonna "Bonus di anni precedenti", e della colonna "Altri bonus", coincide con quanto indicato nella colonna "Bonus e altri incentivi" della Tabella 1.

TABELLA 2 - PIANI DI INCENTIVAZIONE MONETARIA A FAVORE DELL'AMMINISTRATORE DELEGATO E DIRETTORE GENERALE E DEGLI ALTRI DIRIGENTI CON RESPONSABILITÀ STRATEGICHE (IMPORTI IN MIGLIAIA DI EURO)

Nome e Cognome	Carica	Piano	Bonus dell'anno			Bonus di anni precedenti			Altri bonus
			erogabile/erogato	differito	periodo di differimento	non più erogabili	erogabili/erogati ⁽¹⁾	ancora differiti	
Claudio Descalzi	Amministratore Delegato e Direttore Generale ⁽²⁾	Piano di Incentivazione Monetaria Annuale 2017 CdA 28 febbraio 2017	1.674						
		Piano di Incentivazione Monetaria Differita 2017 CdA 28 febbraio 2017		864	3 anni				
		Piano di Incentivazione Monetaria Differita 2016 CdA 17 marzo 2016						864	
		Piano di Incentivazione Monetaria di Lungo Termine 2016 CdA 15 settembre 2016							1.350
		Piano di Incentivazione Monetaria Differita 2015 CdA 12 marzo 2015							864
		Piano di Incentivazione Monetaria di Lungo Termine 2015 CdA 17 settembre 2015							1.350
		Piano di Incentivazione Monetaria di Lungo Termine 2014 Attribuzione: CdA 17 settembre 2014 Erogazione: CdA 19 giugno 2017					621 ⁽³⁾	729	
Totale			1.674	864		621	729	4.428	
Altri Dirigenti con responsabilità strategiche ⁽⁴⁾		Piano di Incentivazione Monetaria Annuale 2017 CdA 28 febbraio 2017	5.320						
		Piano di Incentivazione Monetaria Differita 2017 CdA 28 febbraio 2017		3.834	3 anni				
		Piano di Incentivazione Monetaria Differita 2016 CdA 17 marzo 2016				38 ⁽⁵⁾	40 ⁽⁶⁾	2.930	
		Piano di Incentivazione Monetaria di Lungo Termine 2016 CdA 15 settembre 2016				76 ⁽⁵⁾		3.338	
		Piano di Incentivazione Monetaria Differita 2015 CdA 12 marzo 2015						2.529	
		Piano di Incentivazione Monetaria di Lungo Termine 2015 CdA 17 settembre 2015				57 ⁽⁵⁾	33 ⁽⁶⁾	2.588	
		Piano di Incentivazione Monetaria Differita 2014 Attribuzione: CdA 17 marzo 2014 Erogazione: CdA 28 febbraio 2017						1.564	
Piano di Incentivazione Monetaria di Lungo Termine 2014 Attribuzione: CdA 17 settembre 2014 Erogazione: CdA 19 giugno 2017					1.200 ⁽³⁾	1.310			
Totale			5.320	3.834		1.371	2.947	11.385	
			6.994	4.698		1.992	3.676	15.813	

(1) Erogazione relativa all'incentivo monetario differito e all'incentivo monetario di lungo termine attribuiti nel 2014.

(2) Per Claudio Descalzi, in relazione al precedente ruolo di COO della Divisione E&P ricoperto fino all'8 maggio 2014, nel 2017 è stato erogato l'importo di 465 migliaia di euro, relativo all'incentivo monetario differito attribuito nel 2014, determinato in relazione alle performance conseguite nel periodo di vesting 2014-2016.

(3) Importo non più erogabile, pari alla differenza tra l'incentivo attribuito nel 2014 e l'incentivo erogato nel 2017.

(4) Dirigenti che, nel corso dell'esercizio e insieme all'Amministratore Delegato sono stati componenti permanenti del Comitato di Direzione della Società o sono stati primi riporti dell'Amministratore Delegato (diciannove Dirigenti).

(5) Importo pro-quota non più erogabile a seguito di risoluzione del rapporto di lavoro, secondo quanto definito nel Regolamento del Piano.

(6) Importo pro-quota erogato a seguito di risoluzione consensuale del rapporto di lavoro, secondo quanto definito nel Regolamento del Piano.

TABELLA 3 - Piani di incentivazione basati su strumenti finanziari, diversi dalle stock option, a favore dell'Amministratore Delegato e Direttore Generale e degli altri Dirigenti con responsabilità strategiche

Nella tabella seguente sono indicati per il Piano di incentivazione di tipo azionario, le azioni attribuite a favore dell'Amministratore Delegato e Direttore Generale e, a livello aggregato, degli altri Dirigenti con responsabilità strategiche (inclusando tutti i soggetti che, nel corso dell'esercizio, hanno ricoperto le suddette cariche, anche per una frazione di anno). In particolare:

- nella colonna "Strumenti finanziari attribuiti negli esercizi precedenti non vested nel corso dell'esercizio" vengono riportati tipologia, numero e periodo di vesting degli strumenti finanziari eventualmente attribuiti negli anni precedenti e ancora non vested;
- nella colonna "Strumenti finanziari attribuiti nel corso dell'esercizio" vengono riportati tipologia, numero, fair value totale, periodo di vesting, data di attribuzione e prezzo di mercato a tale data degli strumenti finanziari attribuiti nel corso dell'anno;
- nella colonna "Strumenti finanziari attribuiti negli esercizi precedenti non vested nel corso dell'esercizio" vengono eventualmente riportati tipologia e numero degli strumenti finanziari attribuiti non più assegnabili in relazione alla consuntivazione delle condizioni di performance del periodo di vesting, ovvero di strumenti finanziari attribuiti decaduti per gli eventi attinenti il rapporto di lavoro disciplinati dai Regolamenti dei Piani;
- nella colonna "Strumenti finanziari vested nel corso dell'esercizio e assegnabili" vengono eventualmente riportati tipologia, numero e valore alla data di maturazione degli strumenti finanziari attribuiti vested nel corso dell'anno e assegnabili sulla base della consuntivazione delle condizioni di performance del periodo di vesting, ovvero le quote previste per gli eventi attinenti il rapporto di lavoro disciplinati dai Regolamenti dei Piani;
- nella colonna "Strumenti finanziari di competenza dell'esercizio" è indicato il fair value degli strumenti finanziari attribuiti, ancora in essere, per la sola quota di competenza dell'esercizio che viene anche riportata nella Tabella 1 alla colonna "Fair Value dei compensi equity".

TABELLA 3 - PIANI DI INCENTIVAZIONE BASATI SU STRUMENTI FINANZIARI, DIVERSI DALLE STOCK OPTION, A FAVORE DELL'AMMINISTRATORE DELEGATO E DIRETTORE GENERALE E DEGLI ALTRI DIRIGENTI CON RESPONSABILITÀ STRATEGICHE

Nome e Cognome	Carica	Piano	Strumenti finanziari attribuiti nel corso dell'esercizio						Strumenti finanziari vested nel corso dell'esercizio e non assegnati	Strumenti finanziari vested nel corso dell'esercizio e assegnabili	Strumenti finanziari di competenza dell'esercizio	
			Numero Azioni Eni	Periodo di vesting	Numero Azioni Eni	Fair value alla data di attribuzione [migliaia di euro]	Periodo di vesting	Data di attribuzione	Prezzo di mercato all'attribuzione (euro)	Numero Azioni Eni	Numero Azioni Eni	Valore alla data di maturazione
Claudio Descalzi	Amministratore Delegato e Direttore Generale	Piano di Incentivazione di Lungo Termine a base azionaria 2017 CdA 26 ottobre 2017			177.968	1.422	3 anni	26/10/2017	13,92			40
Totale					177.968	1.422						40
Altri Dirigenti con responsabilità strategiche⁽¹⁾		Piano di Incentivazione di Lungo Termine a base azionaria 2017 CdA 26 ottobre 2017			285.491	2.281	3 anni	30/11/2017	13,81			63
Totale					285.491	2.281						63
					463.459	3.703						103

(1) Dirigenti che, nel corso dell'esercizio e insieme all'Amministratore Delegato sono stati componenti permanenti del Comitato di Direzione della Società o sono stati primi riporti dell'Amministratore Delegato (diciotto Dirigenti).

Partecipazioni detenute

Nella tabella seguente sono indicate, ai sensi dell'art. 84-quater, quarto comma, del Regolamento Emittenti Consob, le partecipazioni in Eni SpA e nelle società controllate che risultano detenute dagli Amministratori, dai Sindaci, dai Direttori Generali e dagli altri Dirigenti con responsabilità strategiche, nonché dai rispettivi coniugi non legalmente separati e dai figli minori, direttamente o per il tramite di società controllate, società fiduciarie o per interposta persona, risultanti dal libro dei soci, dalle comunicazioni ricevute e da altre infor-

mazioni acquisite dagli stessi soggetti. Sono inclusi tutti i soggetti che, nel corso dell'esercizio, hanno ricoperto la carica anche solo per una frazione di anno.

Il numero delle azioni (tutte "ordinarie") è indicato, per ciascuna società partecipata, nominativamente per Amministratori, Sindaci e Direttori Generali delle Divisioni e, in forma aggregata, per gli altri Dirigenti con responsabilità strategiche. Le persone indicate possiedono le partecipazioni a titolo di proprietà.

TABELLA 4 - Partecipazioni detenute dagli Amministratori, dai Sindaci, dall'Amministratore Delegato e Direttore Generale e dagli altri Dirigenti con responsabilità strategiche

Nome e Cognome	Carica	Società partecipata	Numero azioni possedute al 31.12.2016	Numero azioni acquistate	Numero azioni vendute	Numero azioni possedute al 31.12.2017
Consiglio di Amministrazione						
Emma Marcegaglia	Presidente	Eni SpA	34.270	0	0	34.270
		Eni SpA ⁽¹⁾	45.000	0	0	45.000
		Eni SpA ⁽²⁾	7.654	523	437	7.740
Claudio Descalzi	Amministratore Delegato e Direttore Generale	Eni SpA	39.455	0	0	39.455
Collegio sindacale						
Marco Lacchini ⁽³⁾	Sindaco effettivo	Eni SpA ⁽²⁾	5.000	0	0	5.000
Altri Dirigenti con responsabilità strategiche⁽⁴⁾		Eni SpA	171.559	0	0	171.559

(1) Nuda proprietà.

(2) Gestione patrimoniale.

(3) In carica fino al 13 aprile 2017.

(4) Dirigenti che, nel corso dell'esercizio e insieme all'Amministratore Delegato, sono stati componenti permanenti del Comitato di Direzione della Società e i primi riporti gerarchici dell'Amministratore Delegato (diciannove Dirigenti, di cui quindici con partecipazioni in Eni SpA e in società controllate).

Allegato ai sensi dell'art. 84-bis del Regolamento Emittenti Consob - Attuazione 2017 del Piano di Incentivazione di Lungo Termine (ILT) 2017-2019

Con riferimento al Piano di Incentivazione di Lungo Termine di tipo azionario 2017-2019 approvato dall'Assemblea ordinaria degli azionisti in data 13 aprile 2017, alle condizioni e finalità illustrate nel Documento

Informativo disponibile sul sito internet, nella tabella seguente vengono riportati, ai sensi dell'art. 84-bis (Allegato 3 A, schema n. 7) del Regolamento Emittenti Consob, i dettagli dell'attribuzione 2017 del Piano.

**TABELLA N. 1 DELLO SCHEMA 7 DELL'ALLEGATO 3A DEL REGOLAMENTO N. 11971/1999
PIANI DI COMPENSI BASATI SU STRUMENTI FINANZIARI**

Nome e cognome o categoria	Carica (da indicare solo per i soggetti riportati nominativamente)	QUADRO 1							
		STRUMENTI FINANZIARI DIVERSI DALLE STOCK OPTION							
		Sezione 2 Strumenti di nuova assegnazione in base alla decisione dell'organo competente per l'attuazione della delibera dell'assemblea							
		Data della relativa delibera assembleare	Tipologia degli strumenti finanziari	Numero strumenti finanziari	Data attribuzione	Eventuale prezzo di acquisto degli strumenti	Prezzo di mercato all'attribuzione (euro)	Periodo di vesting	
Claudio Descalzi	Amministratore Delegato e Direttore Generale Eni SpA	13 aprile 2017	Azioni Eni	177.968 ⁽¹⁾	26/10/17	n.a.	13,92	3 anni	
Antonio Massimiliano Baldassarre	Managing Director Agip Karachaganak BV	13 aprile 2017	Azioni Eni	3.522	30/11/17	n.a.	13,81	3 anni	
Massimo Bechi	Amministratore Delegato Eni Deutschland GmbH	13 aprile 2017	Azioni Eni	2.781	30/11/17	n.a.	13,81	3 anni	
Claudio Brega	Amministratore Delegato Eni Servizi SpA	13 aprile 2017	Azioni Eni	7.749	30/11/17	n.a.	13,81	3 anni	
Guido Brusco	Managing Director Eni Angola Production BV	13 aprile 2017	Azioni Eni	4.486	30/11/17	n.a.	13,81	3 anni	
Paolo Campelli	Managing Director Eni Mozambique Engineering Ltd	13 aprile 2017	Azioni Eni	3.374	30/11/17	n.a.	13,81	3 anni	
Stefano Carbonara	Managing Director Eni Myanmar BV	13 aprile 2017	Azioni Eni	1.075	30/11/17	n.a.	13,81	3 anni	
Fabio Cavanna	Managing Director IEOC Production BV	13 aprile 2017	Azioni Eni	3.559	30/11/17	n.a.	13,81	3 anni	
Andrea Cecchinato	Presidente e Amministratore Delegato Ing. Luigi Conti Vecchi SpA	13 aprile 2017	Azioni Eni	1.631	30/11/17	n.a.	13,81	3 anni	
Alberto Chiarini	Amministratore Delegato Eni gas e luce SpA	13 aprile 2017	Azioni Eni	14.831	30/11/17	n.a.	13,81	3 anni	
Marco Coccagna	Amministratore Delegato Eni Corporate University SpA	13 aprile 2017	Azioni Eni	4.894	30/11/17	n.a.	13,81	3 anni	
Fabrizio Cosco	Amministratore Delegato Eni Finance International SA	13 aprile 2017	Azioni Eni	1.261	30/11/17	n.a.	13,81	3 anni	
Fabrizio Dassogno	Presidente e Amministratore Delegato Tigaz DSO	13 aprile 2017	Azioni Eni	3.893	30/11/17	n.a.	13,81	3 anni	
Carmine De Lorenzo	Managing Director Eni Venezuela BV	13 aprile 2017	Azioni Eni	4.078	30/11/17	n.a.	13,81	3 anni	
Daniel Fava	Directeur Général Eni Gas & Power France SA	13 aprile 2017	Azioni Eni	3.819	30/11/17	n.a.	13,81	3 anni	
Daniele Ferrari	Amministratore Delegato Versalis SpA	13 aprile 2017	Azioni Eni	16.314	30/11/17	n.a.	13,81	3 anni	
Lorenzo Fiorillo	Directeur Général Eni Congo SA	13 aprile 2017	Azioni Eni	3.856	30/11/17	n.a.	13,81	3 anni	
Ernesto Formichella	Amministratore Delegato Banque Eni SA	13 aprile 2017	Azioni Eni	3.745	30/11/17	n.a.	13,81	3 anni	
Gabriele Franceschini	President and Chief Executive Officer Eni US Operating Co Inc	13 aprile 2017	Azioni Eni	4.116	30/11/17	n.a.	13,81	3 anni	
Alessandro Gelmetti	Managing Director Eni South Africa BV	13 aprile 2017	Azioni Eni	2.484	30/11/17	n.a.	13,81	3 anni	
Andrea Giaccardo	Managing Director Eni Algeria Production BV	13 aprile 2017	Azioni Eni	1.928	30/11/17	n.a.	13,81	3 anni	
Salvatore Giammetti	General Director 000-Eni Energhia	13 aprile 2017	Azioni Eni	3.596	30/11/17	n.a.	13,81	3 anni	
Giorgio Guidi	Managing Director Eni Pakistan Ltd	13 aprile 2017	Azioni Eni	2.188	30/11/17	n.a.	13,81	3 anni	
Philip Duncan Hemmens	Managing Director Eni Norge AS	13 aprile 2017	Azioni Eni	4.235	30/11/17	n.a.	13,81	3 anni	
Massimo Maria Insulla	Vice Chairman & Managing Director Nigerian Agip Oil Company Ltd	13 aprile 2017	Azioni Eni	3.967	30/11/17	n.a.	13,81	3 anni	
Salvatore Ippolito	Amministratore Delegato Agenzia Giornalistica Italia SpA	13 aprile 2017	Azioni Eni	3.152	30/11/17	n.a.	13,81	3 anni	

(1) Numero di azioni attribuite con delibera del Consiglio di Amministrazione del 26 ottobre 2017.

**TABELLA N. 1 DELLO SCHEMA 7 DELL'ALLEGATO 3A DEL REGOLAMENTO N. 11971/1999
PIANI DI COMPENSI BASATI SU STRUMENTI FINANZIARI**

Nome e cognome o categoria	Carica (da indicare solo per i soggetti riportati nominativamente)	QUADRO 1							
		STRUMENTI FINANZIARI DIVERSI DALLE STOCK OPTION							
		Sezione 2 Strumenti di nuova assegnazione in base alla decisione dell'organo competente per l'attuazione della delibera dell'assemblea							
		Data della relativa delibera assembleare	Tipologia degli strumenti finanziari	Numero strumenti finanziari	Data attribuzione	Eventuale prezzo di acquisto degli strumenti	Prezzo di mercato all'attribuzione (euro)	Periodo di vesting	
Giuseppe La Scola	Chairman & General Manager Versalis Pacific Trading (Shanghai) CO Ltd	13 aprile 2017	Azioni Eni	3.411	30/11/17	n.a.	13,81	3 anni	
Vincenzo Larocca	Amministratore Delegato Syndial SpA	13 aprile 2017	Azioni Eni	9.047	30/11/17	n.a.	13,81	3 anni	
Franco Magnani	Amministratore Delegato Eni Trading & Shipping SpA	13 aprile 2017	Azioni Eni	11.197	30/11/17	n.a.	13,81	3 anni	
Giuseppe Moscato	Directeur Général EniTunisia BV	13 aprile 2017	Azioni Eni	4.004	30/11/17	n.a.	13,81	3 anni	
Antonio Panza	Chairman & Managing Director di Eni North Africa BV	13 aprile 2017	Azioni Eni	8.898	30/11/17	n.a.	13,81	3 anni	
Biagio Pietrarroia	Managing Director Agip Caspian Sea BV	13 aprile 2017	Azioni Eni	3.522	30/11/17	n.a.	13,81	3 anni	
Marcello Poidomani	Presidente Versalis France SAS	13 aprile 2017	Azioni Eni	4.597	30/11/17	n.a.	13,81	3 anni	
Stefano Quartullo	Amministratore Delegato Eni France Sarl	13 aprile 2017	Azioni Eni	2.558	30/11/17	n.a.	13,81	3 anni	
Francesca Rinaldi	Managing Director Eni UK Ltd	13 aprile 2017	Azioni Eni	1.743	30/11/17	n.a.	13,81	3 anni	
Damian Robinson	Presidente e Amministratore Delegato Eni Trading & Shipping Inc	13 aprile 2017	Azioni Eni	3.197	30/11/17	n.a.	13,81	3 anni	
Giancarlo Ruiu	Managing Director Eni Ghana E&P Ltd	13 aprile 2017	Azioni Eni	2.076	30/11/17	n.a.	13,81	3 anni	
Mauro Russo	Presidente e Amministratore Delegato Eni Iberia SLU	13 aprile 2017	Azioni Eni	2.558	30/11/17	n.a.	13,81	3 anni	
Loris Tealdi	Managing Director Eni Iraq BV	13 aprile 2017	Azioni Eni	3.485	30/11/17	n.a.	13,81	3 anni	
Luciano Maria Vasques	Presidente e Amministratore Delegato EniProgetti SpA	13 aprile 2017	Azioni Eni	4.709	30/11/17	n.a.	13,81	3 anni	
Umberto Vergine	Managing Director Eni International BV	13 aprile 2017	Azioni Eni	16.722	30/11/17	n.a.	13,81	3 anni	
Marco Volpati	Managing Director Eni International Resources Ltd	13 aprile 2017	Azioni Eni	2.929	30/11/17	n.a.	13,81	3 anni	
Altri Dirigenti con responsabilità strategiche Eni ⁽²⁾	15 Dirigenti	13 aprile 2017	Azioni Eni	245.299	30/11/17	n.a.	13,81	3 anni	
Altri Dirigenti	301 Dirigenti	13 aprile 2017	Azioni Eni	1.100.607	30/11/17	n.a.	13,81	3 anni	

(2) Altri Dirigenti che, al momento dell'attribuzione e insieme all'Amministratore Delegato, sono stati componenti permanenti del Comitato di Direzione della Società o sono stati primi riporti gerarchici dell'Amministratore Delegato.

Relazione sul Governo Societario e gli Assetti Proprietari **2017***

Approvata dal Consiglio di Amministrazione del 15 marzo 2018



[*] La Relazione è pubblicata nel sito internet della Società all'indirizzo www.eni.com nella sezione "Governance".

Eni: profilo, struttura e valori	5
Profilo e struttura	5
Principi e valori. Il Codice Etico	8
Policy di Corporate Governance	8
Approccio responsabile e sostenibile	9
Le iniziative di Corporate Governance di Eni	11
Modello di Corporate Governance	12
Informazioni sugli assetti proprietari	16
Struttura del capitale sociale, partecipazioni rilevanti e patti parasociali	16
Limiti di possesso azionario e restrizioni al diritto di voto	18
Titoli che conferiscono diritti speciali	19
Poteri speciali riservati allo Stato	19
Azioni e strumenti finanziari partecipativi di cui alla legge 23 dicembre 2005, n. 266	20
Accordi significativi che acquistano efficacia, si modificano o si estinguono nel caso di cambio del controllo di Eni	20
Accordi tra la Società e gli Amministratori che prevedono indennità in caso di dimissioni o licenziamento senza giusta causa o se il loro rapporto di lavoro cessa a seguito di un'offerta pubblica di acquisto	21
Deleghe per l'aumento di capitale, potere degli Amministratori di emettere strumenti finanziari partecipativi e autorizzazioni all'acquisto di azioni proprie	21
Informazioni sul governo societario	22
Adesione al Codice di Autodisciplina delle società quotate	22
Politiche in materia di diversità ed equilibrio fra i generi nella composizione degli organi sociali	29
Assemblea e diritti degli azionisti	31
Competenze dell'Assemblea	31
Modalità di convocazione e di partecipazione all'Assemblea	32
Consiglio di Amministrazione	35
Composizione	36
Nomina	41
Piano di successione dell'Amministratore esecutivo e per i ruoli di rilevanza strategica	44
Requisiti di indipendenza	44
Requisiti di onorabilità, cause di ineleggibilità e incompatibilità	46
Orientamento del Consiglio sul cumulo massimo di incarichi degli Amministratori in altre società	46
Poteri e compiti	47
Riunioni e funzionamento	51
Il Segretario del Consiglio di Amministrazione e Corporate Governance Counsel	53
Autovalutazione e Orientamento agli azionisti sulla composizione del Consiglio	54
Formazione del Consiglio di Amministrazione	57
Relazione sulla Remunerazione	57
Comitati del Consiglio	58
Comitato Controllo e Rischi	60
Comitato Remunerazione	62
Comitato per le Nomine	64

RELAZIONE SUL GOVERNO SOCIETARIO E GLI ASSETTI PROPRIETARI

Comitato Sostenibilità e Scenari	66
Direttori Generali	67
Collegio Sindacale	67
Compiti	67
Composizione e nomina	69
Professionalità, onorabilità e indipendenza, cause di ineleggibilità, incompatibilità e decadenza	74
Riunioni e funzionamento	74
Sistema di Controllo Interno e di Gestione dei Rischi	76
Attori e compiti	78
Consiglio di Amministrazione	78
Collegio Sindacale	79
Comitato Controllo e Rischi	80
Amministratore Delegato, anche quale Amministratore incaricato del Sistema di Controllo Interno e di Gestione dei Rischi	82
Internal Audit	82
Dirigente Preposto alla redazione dei documenti contabili societari	86
Organismo di Vigilanza	87
Comitato Rischi	89
Comitato di Compliance	89
Direzione Compliance Integrata	89
Responsabile Risk Management Integrato	90
Management e tutte le persone di Eni	90
Il Sistema Normativo di Eni	90
Le caratteristiche del Sistema Normativo Eni	91
Management System Guideline “Corporate Governance delle società di Eni”	92
Management System Guideline “Sistema di Controllo Interno e Gestione dei Rischi”	92
Management System Guideline “Internal Audit”	95
Management System Guideline “Risk Management Integrato”	97
Principali caratteristiche del sistema di gestione dei rischi e di controllo interno in relazione al processo di informativa finanziaria (Management System Guideline “Sistema di Controllo Interno Eni sull’informativa finanziaria”)	99
Modello 231	102
Compliance Program Anti-Corruzione	103
Gestione delle segnalazioni anche anonime ricevute da Eni SpA e da società controllate in Italia e all'estero	106
Normativa Presidio Eventi Giudiziari	107
Management System Guideline “Operazioni con interessi degli Amministratori e Sindaci e operazioni con Parti Correlate”	107
Normativa “Market Abuse”	109
Società di revisione	112
Controllo della Corte dei conti	113
Rapporti con gli azionisti e il mercato	113
Tabelle:	
Consiglio di Amministrazione e Comitati	115
Collegio Sindacale	116

RELAZIONE SUL GOVERNO SOCIETARIO E GLI ASSETTI PROPRIETARI 2017

La presente Relazione, approvata dal Consiglio di Amministrazione di Eni SpA il 15 marzo 2018, intende fornire un quadro generale e completo sul sistema di governo societario adottato da Eni SpA (di seguito anche “Eni” o la “Società”).

Adempiendo agli obblighi normativi¹ e regolamentari in materia, in linea con gli orientamenti e le raccomandazioni di Borsa Italiana SpA (“Borsa Italiana”) e delle associazioni di categoria maggiormente rappresentative, la Relazione riporta le informazioni sugli assetti proprietari e sull’adesione di Eni al Codice di Autodisciplina delle società quotate², nell’edizione da ultimo aggiornata il 9 luglio 2015 (“Codice di Autodisciplina”), motivando le scelte effettuate nell’applicazione dei principi di autodisciplina, nonché le pratiche di governo societario effettivamente applicate.

Il Codice di Autodisciplina è accessibile al pubblico sul sito web del Comitato per la Corporate Governance³ e sul sito internet della Società⁴ con evidenza delle soluzioni di governance adottate da Eni.

Inoltre, nella Relazione sulla gestione, parte della Relazione Finanziaria Annuale di Eni relativa all’esercizio 2017⁵, è presente il capitolo “Governance”, in cui il sistema di governo societario di Eni è descritto nell’ottica integrata della creazione di valore sostenibile, in termini di supporto al business.

Infine, per maggiori approfondimenti sul tema dei compensi, si rinvia alla Relazione sulla Remunerazione⁶, approvata dal Consiglio il 15 marzo 2018 e pubblicata contestualmente alla presente Relazione.

Le informazioni contenute nella presente Relazione sono riferite all’esercizio 2017 e, in relazione a specifici temi, aggiornate alla data della riunione del Consiglio di Amministrazione che l’ha approvata.

La presente Relazione, che è pubblicata nella sezione “Governance” del sito internet della Società www.eni.com, si compone di tre sezioni: la prima descrive il profilo, la struttura e i valori di Eni; la seconda si concentra sulle informazioni relative agli assetti proprietari; la terza analizza e fornisce le informazioni sul governo societario, in particolare sull’attuazione delle previsioni del Codice di Autodisciplina, sulle principali caratteristiche del Sistema di Controllo Interno e di Gestione dei Rischi, anche in relazione al processo di informativa finanziaria, e, più in generale, le principali pratiche di governance applicate.

(1) Art. 123-bis del decreto legislativo n. 58/1998 (“Testo Unico della Finanza”).

(2) Il Codice è frutto del lavoro del Comitato per la Corporate Governance promosso da Abi, Ania, Assonime, Assogestioni, Borsa Italiana, Confindustria. Maggiori informazioni sulle edizioni del Codice e sulla composizione del Comitato sono disponibili sul sito internet di Borsa Italiana.

(3) Alla pagina <http://www.borsaitaliana.it/comitato-corporate-governance/codice/codice.htm>.

(4) Nella sezione Governance del sito internet www.eni.com, sezione Documentazione.

(5) Pubblicata sul sito internet della Società www.eni.com, sezione Documentazione.

(6) Si tratta della Relazione prevista dall’art. 123-ter del Testo Unico della Finanza, pubblicata congiuntamente alla presente Relazione con le modalità di cui all’art. 84-quater della Delibera Consob n. 11971 del 14 maggio 1999 e successive modifiche e integrazioni (“Regolamento Emittenti Consob”). La Relazione è pubblicata sul sito internet di Eni.

ENI: PROFILO, STRUTTURA E VALORI

Profilo e struttura

Eni è un emittente con azioni quotate sul Mercato Telematico Azionario gestito da Borsa Italiana SpA e con titoli quotati negli Stati Uniti sul New York Stock Exchange ("NYSE").

Eni è un'impresa dell'energia, presente in 71 Paesi e con 32.934 dipendenti (di cui 12.061 all'estero)⁷, impegnata nelle attività del petrolio, del gas naturale e dell'energia in genere.

A partire dal 28 maggio 2014, il Consiglio ha ridefinito la struttura organizzativa della Società, al fine di massimizzare il valore della propria strategia, basata sulla crescita selettiva nel settore upstream e sul recupero di profittabilità nei settori mid-downstream⁸, ridefinendo anche alcuni aspetti connessi al controllo interno (audit, rischi e compliance). Con la nuova organizzazione, Eni ha superato il modello organizzativo divisionale per dotarsi di un modello integrato, strutturato per linee di business, ciascuna focalizzata sul business e sui risultati economici e operativi per l'area di competenza, nonché sull'eccellenza delle competenze tecniche.

In particolare, Eni opera attraverso le seguenti:

- linee di business

- (i) Exploration per le attività di gestione del portfolio esplorazione, studi strategici di esplorazione, progetti di esplorazione e delineazione, studi e servizi specialistici di geologia e geofisica;
- (ii) Development, Operations & Technology per la realizzazione dei progetti di sviluppo di asset industriali, per supporto tecnico in fase di operations, per la gestione delle attività di R&D e per il procurement nel settore upstream;
- (iii) Energy Solutions per le attività di sviluppo del business delle energie rinnovabili: nuovi progetti, gestione degli asset e commercializzazione;
- (iv) Upstream per le attività di business development, la gestione delle attività upstream operate e il presidio di quelle non operate;
- (v) Gas & LNG Marketing and Power per le attività di gestione portafogli gas, LNG e power, sviluppo commerciale dei progetti gas e LNG equity, vendita alla clientela "large" di gas, LNG e Power, gestione del rischio prezzo commodity, trading, trasporto oil e gas anche attraverso pipeline, attività di generazione elettrica, aspetti regolatori;
- (vi) Refining & Marketing per le attività di "supply", raffinazione, produzione, distribuzione e commercializzazione di prodotti petroliferi e lubrificanti, licensing out, procurement attività industriali e logistica nel settore downstream, nonché per le attività di risanamento ambientale (tramite la società Syndial);

- società

- Eni gas e luce⁹, per le attività di vendita di gas, energia elettrica e servizi ai clienti retail e business in Italia e in Europa;
- Versalis, per le attività di produzione e commercializzazione di prodotti petrolchimici (chimica di base, polietilene, stirenici, elastomeri) e la vendita di licenze relative a tecnologie e know-how.

Alle linee di business si affiancano le funzioni di supporto al business che riportano all'Amministratore Delegato e che forniscono servizi, in modo accentrato, garantendo qualità ed efficienza. Tali funzioni includono: (i) le strutture che fanno capo al Chief Financial Officer e al Chief Services & Stakeholder Relations Officer; (ii) le Direzioni Affari Societari e Governance, Affari Legali, Relazioni Internazionali, Comunicazione Esterna, Compliance Integrata e la funzione Risk Management Integrato.

[7] Dati aggiornati al 31 dicembre 2017.

[8] Per maggiori dettagli sulla nuova organizzazione di Eni, si rinvia alla sezione "Azienda" del sito internet di Eni e alla Relazione finanziaria annuale.

[9] A partire dal 1° luglio 2017.

La mission di Eni

Eni è un'impresa dell'energia. Lavoriamo per costruire un futuro in cui tutti possano accedere alle risorse energetiche in maniera efficiente e sostenibile. Fondiamo il nostro lavoro sulla passione e l'innovazione. Sulla forza e lo sviluppo delle nostre competenze. Sul valore della persona, riconoscendo la diversità come risorsa. Crediamo nella partnership di lungo termine con i Paesi e le comunità che ci ospitano

Infine riferiscono al CdA e, per esso, alla Presidente, la Direzione Internal Audit (che presidia le attività di accertamento, analisi, valutazione e raccomandazione in merito al disegno e al funzionamento del Sistema di Controllo Interno e di Gestione dei Rischi di Eni) e il Segretario del Consiglio e Corporate Governance Counsel (Company Secretary).

Di seguito una rappresentazione grafica delle attività di Eni¹⁰.

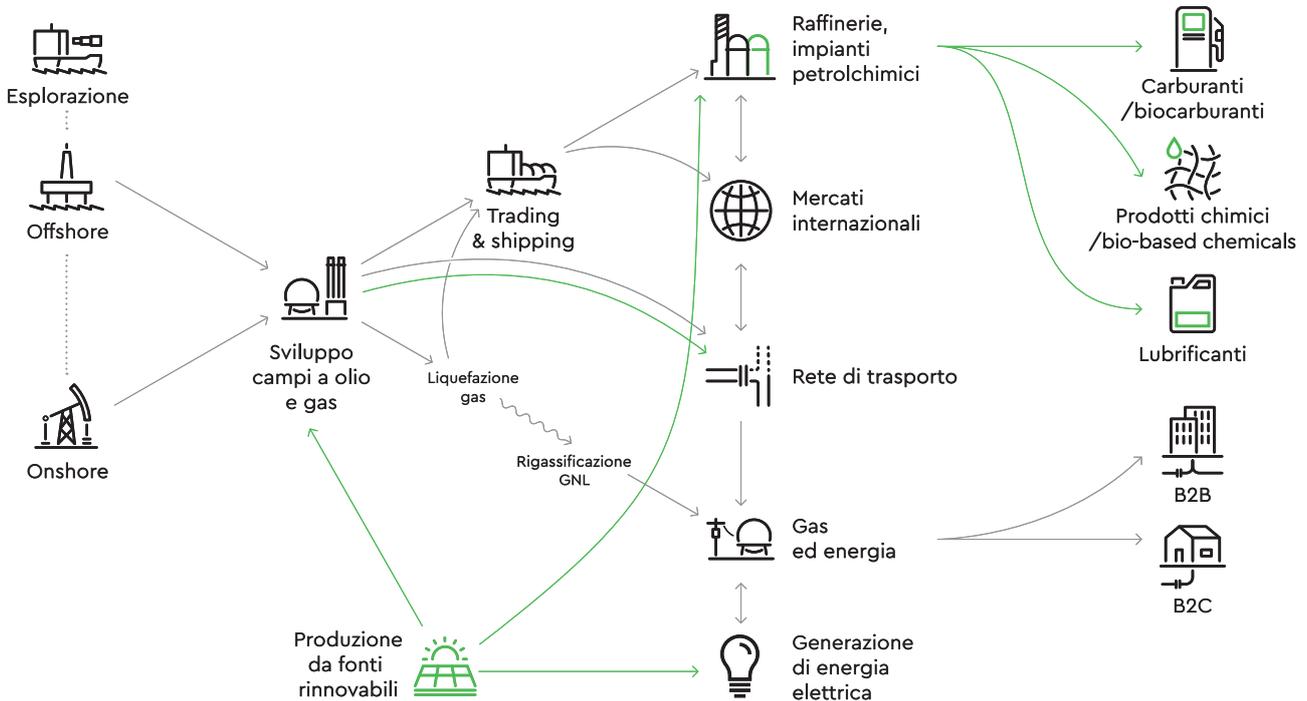
Flusso delle attività

UPSTREAM

Eni è attiva nell'esplorazione, sviluppo ed estrazione di olio e gas naturale principalmente in Italia, Algeria, Angola, Congo, Egitto, Ghana, Libia, Mozambico, Nigeria, Norvegia, Kazakhstan, Regno Unito, Stati Uniti e Venezuela, per complessivi 46 Paesi.

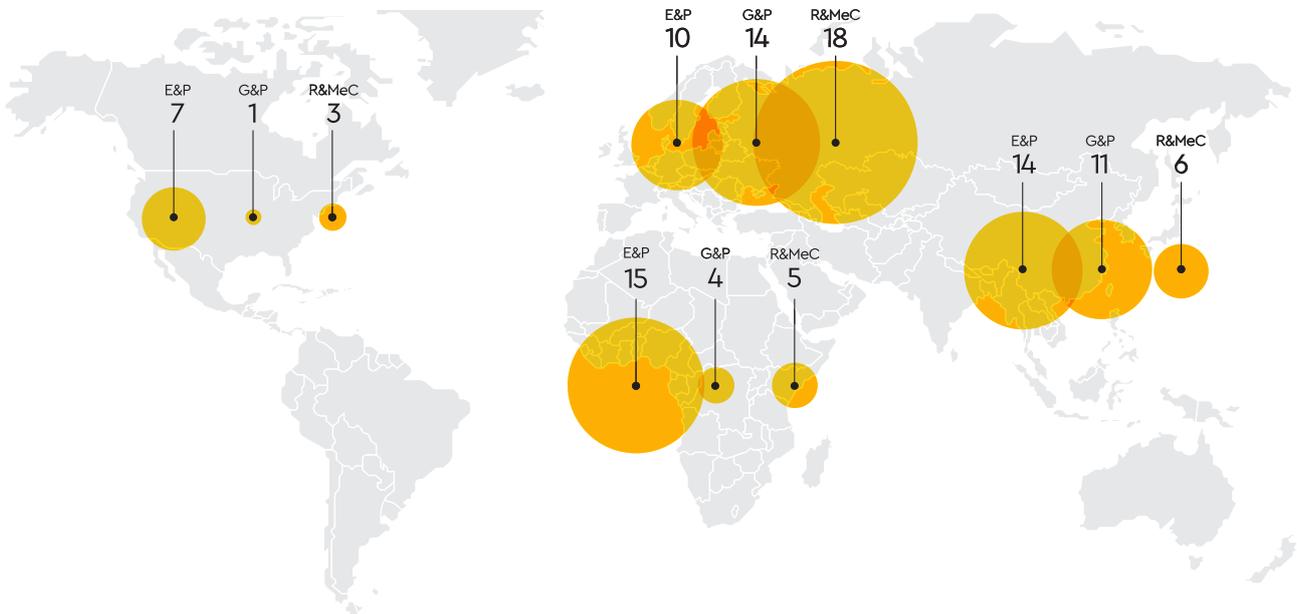
MID-DOWNSTREAM

Eni commercializza gas, energia elettrica, GNL e prodotti in Europa e in mercati extraeuropei grazie anche alle attività di trading. Le disponibilità sono assicurate dalle produzioni di petrolio e gas upstream, da contratti long-term, da un parco di centrali elettriche cogenerative, dal sistema di raffinazione Eni e dagli impianti chimici Versalis. L'approvvigionamento di materia prima è ottimizzato dal trading. L'integrazione verticale tra le business unit consente di cogliere sinergie operative ed efficienze di costo.



[10] Per maggiori approfondimenti si rinvia alla sezione "Azienda" del sito internet della Società e alla Relazione Finanziaria Annuale.

La presenza di Eni nel mondo



EUROPA

	E&P	G&P	R&MeC
Austria		•	•
Belgio		•	•
Cipro	•		
Croazia	•		
Danimarca			•
Francia		•	•
Germania		•	•
Grecia		•	•
Groenlandia	•		
Irlanda	•		
Italia	•	•	•
Lussemburgo		•	
Montenegro	•		
Norvegia	•		
Paesi Bassi		•	•
Polonia			•
Portogallo	•		
Regno Unito	•	•	•
Repubblica Ceca			•
Repubblica Slovacca			•
Romania			•
Slovenia		•	
Spagna		•	•
Svezia			•
Svizzera		•	•
Turchia		•	•
Ucraina	•		
Ungheria		•	•

ASIA E OCEANIA

	E&P	G&P	R&MeC
Arabia Saudita			•
Australia	•		
Cina	•	•	•
Corea del Sud		•	•
Emirati Arabi Uniti	•	•	
Giappone		•	
Giordania		•	
India	•	•	•
Indonesia	•		
Iraq	•		
Kazakhstan	•		
Kuwait		•	
Myanmar	•		
Oman	•	•	
Pakistan	•		
Russia	•	•	•
Singapore		•	•
Taiwan		•	
Timor Leste	•		
Turkmenistan	•		
Vietnam	•		

AFRICA

	E&P	G&P	R&MeC
Algeria	•		
Angola	•		
Congo	•		•
Costa d'Avorio	•		
Egitto	•	•	•
Gabon	•		•
Ghana	•		•
Kenia	•		
Liberia	•		
Libia	•	•	
Marocco	•		
Mozambico	•		
Nigeria	•	•	
Sudafrica	•		
Tunisia	•	•	•

AMERICA

	E&P	G&P	R&MeC
Argentina	•		
Canada	•		
Ecuador	•		•
Messico	•		
Stati Uniti	•	•	•
Trinidad & Tobago	•		
Venezuela	•		•

ENI È PRESENTE IN **71** PAESI

Al 31 dicembre 2017, Eni controllava 215 società in Italia e all'estero¹¹.

[11] Si fa riferimento alle società controllate di bilancio.

I valori di Eni sono fissati nel Codice Etico

Principi e valori. Il Codice Etico

Integrità e trasparenza sono i principi che guidano l'azione di Eni nel delineare un assetto di amministrazione e controllo adeguato alle proprie dimensioni, complessità e struttura operativa, nell'adottare un sistema di controllo interno e gestione dei rischi efficace, nel comunicare con gli azionisti e gli altri stakeholder, anche attraverso la cura e l'aggiornamento delle informazioni sul proprio sito internet.

I valori di Eni sono fissati nel Codice Etico, approvato dal Consiglio di Amministrazione di Eni il 14 marzo 2008, in sostituzione del precedente Codice di Comportamento del 1998, e aggiornato, da ultimo, il 23 novembre 2017.

Amministratori, Sindaci, management e, in generale, tutti i dipendenti di Eni, così come tutti coloro che operano in Italia e all'estero per il conseguimento degli obiettivi di Eni, ciascuno nell'ambito delle proprie funzioni e responsabilità, sono tenuti all'osservanza dei principi contenuti nel Codice Etico.

Il Codice contiene norme di comportamento concrete, affinché i principi in esso contenuti possano costituire una guida pratica nell'operatività aziendale.

A tal fine il Codice, tradotto in 21 lingue, è diffuso in modo capillare ed è illustrato attraverso una pluralità di azioni, fra cui un'attività di formazione specifica aziendale.

Il Codice rappresenta un principio generale non derogabile del Modello 231 (di cui al D.Lgs. n. 231/2001)¹², nonché elemento chiave della disciplina definita in materia di anti-corruzione¹³, del quale è parte integrante: le sinergie fra Codice Etico e Modello 231 sono sottolineate dall'assegnazione all'Organismo di Vigilanza di Eni SpA, istituito dal Modello 231, delle funzioni di Garante del Codice Etico, che ha il compito di promuoverne e verificarne l'attuazione.

Il Garante del Codice Etico di Eni presenta una relazione semestrale sull'attuazione e l'eventuale necessità di aggiornamento del Codice al Comitato Controllo e Rischi, al Collegio Sindacale, nonché alla Presidente e all'Amministratore Delegato di Eni, che ne riferiscono al Consiglio¹⁴.

Il Codice Etico si applica a tutte le società controllate da Eni SpA, direttamente e indirettamente, in Italia e all'estero. L'Organismo di Vigilanza di Eni SpA ha la funzione di Garante del Codice Etico per tutte le società del Gruppo.

I rappresentanti indicati da Eni negli organi sociali delle partecipate, nei consorzi e nelle joint-venture promuovono i principi e i contenuti del Codice negli ambiti di rispettiva competenza.

Policy di Corporate Governance

Il Consiglio ha definito i principi inderogabili posti a base del sistema di Corporate Governance di Eni

Nell'ambito del Sistema Normativo di Eni¹⁵, il 28 luglio 2010 il Consiglio di Amministrazione ha definito i principi inderogabili posti a base del sistema di Corporate Governance di Eni, emanando la Policy "Corporate Governance" in cui, ponendo l'integrità e la trasparenza alla base dell'architettura societaria, ha affermato il proprio impegno a:

- adottare misure che assicurino la corretta gestione delle situazioni in cui possa sussistere un conflitto di interessi, anche potenziale, curando la tutela dei diritti dei propri stakeholder e i rapporti con essi, e fornendo informazioni complete, tempestive, chiare e corrette, garantendo la parità informativa di tutti gli azionisti;
- eseguire le migliori pratiche di governo societario, anche attraverso il confronto con i modelli di governance italiani ed esteri e, in particolare, con i principi emessi dalle istituzioni e associazioni più rappresentative;

[12] Per un maggior approfondimento si rinvia al paragrafo "Modello 231" della presente Relazione.

[13] Per un maggior approfondimento si rinvia al paragrafo dedicato al "Compliance Program Anti-Corruzione" della presente Relazione.

[14] La relazione è resa insieme a quella richiesta all'Organismo di Vigilanza.

[15] Per maggiori dettagli sul Sistema Normativo di Eni si rinvia al relativo paragrafo del capitolo "Sistema di Controllo Interno e di Gestione dei Rischi" della presente Relazione.

- promuovere all'esterno i principi della propria Corporate Governance, facendosi portavoce di riflessioni e novità, in particolare con la partecipazione a gruppi di lavoro istituzionali e di settore, nonché con la promozione di iniziative in materia;
- promuovere e mantenere un adeguato, efficace ed efficiente Sistema di Controllo Interno e di Gestione dei Rischi.

Nello svolgimento dell'attività di direzione e coordinamento, Eni agisce nel rispetto dell'autonomia gestionale delle singole imprese, in particolare di quelle quotate e di quelle soggette a regolamentazione speciale, degli interessi di eventuali soci terzi, degli obblighi di riservatezza richiesti a tutela degli interessi commerciali delle società coinvolte e, nel caso delle società estere, delle disposizioni previste dalla normativa locale.

In particolare, fra le finalità perseguite, primaria importanza rivestono le azioni miranti ad assicurare adeguatezza ed efficacia del Sistema di Controllo Interno e di Gestione dei Rischi, nel suo complesso e nelle sue articolazioni principali, e il rispetto delle norme cui è soggetta la Società, anche in veste di controllante¹⁶.

Approccio responsabile e sostenibile

L'approccio responsabile e sostenibile rappresenta il modo di operare dell'azienda secondo una logica di creazione di valore nel medio e lungo termine per l'azienda stessa e per tutti gli stakeholder e si fonda su una visione integrata di tutti i processi aziendali: dalla pianificazione, monitoraggio e controllo alla prevenzione e gestione dei rischi, dall'attuazione delle operazioni al reporting e alla comunicazione verso gli stakeholder interni ed esterni.

Eni adotta un approccio orientato all'eccellenza operativa, all'innovazione nella ricerca, al sostegno allo sviluppo dei Paesi, per favorire l'accesso alle risorse energetiche in maniera efficiente e sostenibile a tutti. Questo è possibile grazie alla centralità delle persone, alla passione, alla valorizzazione della diversità come risorsa, all'integrità nella gestione del business secondo una rigorosa disciplina finanziaria, ai più elevati principi etici, al rispetto e alla promozione dei Diritti Umani e alle sinergie derivanti dall'integrazione tra aspetti finanziari e non finanziari nelle decisioni e nei processi aziendali.

Da sempre al Consiglio di Amministrazione è riservato un ruolo centrale nella definizione delle politiche e delle strategie di sostenibilità, su proposta dell'Amministratore Delegato, e nella verifica dei relativi risultati, che vengono anche presentati all'Assemblea degli azionisti.

Per mantenere elevati standard di sostenibilità nell'attività operativa, Eni si pone obiettivi annuali, da perseguire attraverso progetti e iniziative condivisi fra funzioni e società controllate. L'approvazione dei relativi piani di azione e la "review" dei principali risultati conseguiti è sottoposta ai massimi livelli decisionali aziendali.

Un tema centrale è la sostenibilità del business nel medio-lungo termine e le relative sfide legate al processo di transizione energetica rispetto ai possibili scenari di decarbonizzazione. Anche in tale ambito il Consiglio di Amministrazione riveste un ruolo chiave, esaminando e approvando, su proposta dell'Amministratore Delegato, iniziative strategiche in materia.

Nello svolgimento dei propri compiti in materia, il Consiglio è supportato da un Comitato consiliare, denominato Comitato Sostenibilità e Scenari, istituito nel 2014 dal Consiglio stesso, che approfondisce periodicamente, tra l'altro, le tematiche di integrazione tra strategia, scenari evolutivi e sostenibilità del business nel medio-lungo termine, esaminando gli scenari per la predisposizione del piano strategico.

Eni opera secondo una logica di creazione di valore nel medio e lungo termine

Il ruolo del Consiglio di Amministrazione

[16] Tutte le società controllate da Eni adottano la Management System Guideline sul "Sistema di Controllo Interno Eni sull'Informativa finanziaria". Per maggiori informazioni si rinvia al capitolo "Sistema di Controllo Interno e di Gestione dei Rischi" della presente Relazione.

Nel corso del 2017 il Comitato Sostenibilità e Scenari ha approfondito aspetti relativi al cambiamento climatico, tra cui strategia di decarbonizzazione, scenari energetici, energie rinnovabili, ricerca e sviluppo per la transizione energetica e partnership sul clima¹⁷.

Inoltre dalla seconda metà del 2017, il Consiglio di Amministrazione e l'Amministratore Delegato si avvalgono di un Advisory Board, presieduto dal Consigliere Fabrizio Pagani e costituito da alcuni esperti internazionali¹⁸, che si focalizza sull'analisi dei principali trend geopolitici, tecnologici e di mercato, incluse le tematiche relative al processo di decarbonizzazione.

Gli obiettivi strategici, compresi quelli relativi alla decarbonizzazione, sono specificati negli obiettivi del management aziendale, includendo quindi Amministratore Delegato¹⁹ e manager con responsabilità strategica.

Altro tema fondamentale è il rispetto e la promozione dei Diritti Umani, il cui impegno di Eni è descritto nella Policy di Sostenibilità, approvata dal Consiglio di Amministrazione di Eni il 27 aprile 2011 e recepito da tutte le società controllate di Eni, che riporta i principi inderogabili cui devono ispirarsi le attività svolte da Eni in tutti i contesti in cui opera. A tal fine, Eni continua a svolgere azioni specifiche di sensibilizzazione e adotta i migliori strumenti previsti dagli standard internazionali, secondo una logica di continuous improvement.

In particolare, nel 2017 sono state avviate le attività del Gruppo di Lavoro interfunzionale "Diritti Umani e Business", al fine di rafforzare ulteriormente l'integrazione della tutela dei diritti umani nei processi aziendali, anche in considerazione delle evoluzioni normative sul tema e dei conseguenti rischi per Eni. In tale ambito, il 19 giugno 2017 il Consiglio di Amministrazione di Eni ha approvato lo statement richiesto dalla normativa UK (Modern Slavery Act) in materia di prevenzione dei fenomeni di "moderna schiavitù" nella catena di fornitura.

In quest'ottica, il 9 maggio 2017 il Consiglio di Amministrazione di Eni ha aggiornato il Regolamento del Comitato Sostenibilità e Scenari, esplicitando i Diritti Umani tra gli ambiti di sostenibilità su cui il Comitato svolge funzioni propositive e consultive nei confronti del Consiglio di Amministrazione.

Al fine di rendere evidente il contributo alla creazione di valore per l'azienda e gli stakeholder che deriva dall'operare in modo sostenibile, i risultati di sostenibilità, e le principali azioni che li determinano, sono comunicati in modo integrato nella Relazione Finanziaria Annuale secondo quanto previsto dal framework di rendicontazione integrata dell'International Integrated Reporting Council (IIRC), cui Eni aderisce dal 2011. Inoltre, a partire dal 2016, i principali indicatori di performance ("KPI") di sostenibilità sono anche oggetto di informativa nei comunicati stampa sui risultati finanziari di gruppo del secondo trimestre e di preconsuntivo.

Con riferimento all'esercizio 2017, in continuità con il percorso di integrazione delle informazioni finanziarie e non finanziarie nell'ambito della Relazione Finanziaria Annuale (cd. reporting integrato), la Relazione sulla gestione, contenuta nella Relazione Finanziaria Annuale 2017, include, come specifica sezione, la "Dichiarazione consolidata di carattere non finanziario" (di seguito DNF) prevista dal D.Lgs. n. 254/2016²⁰. Le informazioni di carattere non finanziario oggetto di tale Dichiarazione sono rese anche tramite rinvio ad altre relazioni previste dalla legge, tra cui la presente Relazione (con riferimento a specifici paragrafi). La DNF, redatta secondo lo standard di rendicontazione GRI - Global Reporting Initiative, è approvata dal Consiglio di Amministrazione di Eni ed è sottoposta a verifica da parte della società incaricata della revisione legale del bilancio di Eni (EY), ai sensi di legge e degli standard professionali di riferimento (ISAE 3000).

[17] Per maggiori approfondimenti si rinvia al paragrafo "Comitato Sostenibilità e Scenari" della presente Relazione.

[18] Gli altri membri dell'Advisory Board sono: Ian Bremmer; Christiana Figueres; Philip Lambert; Davide Tabarelli. Per maggiori informazioni si rinvia al sito internet della Società www.eni.com, sezione Governance.

[19] Si rinvia, per maggiori dettagli, alla Relazione sulla Remunerazione 2018, pubblicata sul sito internet della Società www.eni.com.

[20] Per maggiori approfondimenti si rinvia alla Relazione finanziaria annuale 2017.

Grazie all'impegno dedicato alla strategia di decarbonizzazione Eni si è confermata, con un punteggio di A-, leader nel CDP 2017²¹ il rating indipendente che valuta le azioni e le strategie delle maggiori compagnie del mondo in risposta al cambiamento climatico.

Inoltre, Eni è stata riconfermata per l'undicesimo anno consecutivo nel FTSE4Good, in base alla revisione semestrale di dicembre 2017.

Per maggiori approfondimenti, si rinvia alla sezione del sito internet di Eni dedicata alla sostenibilità.

Le iniziative di Corporate Governance di Eni

In linea con i principi definiti nella Policy "Corporate Governance", adottata dal Consiglio di Amministrazione della Società il 28 luglio 2010, Eni si impegna a realizzare un sistema di Corporate Governance ispirato a criteri di eccellenza, nel confronto aperto con il mercato.

Pertanto, la Società ha promosso molte iniziative per migliorare il proprio sistema interno e quello nazionale, ponendo la massima attenzione nella comunicazione con i propri stakeholder e assicurando un impegno costante per l'effettivo esercizio dei diritti degli azionisti.

In particolare, nel 2011, Eni ha inteso fornire un contributo concreto al dibattito sulla Corporate Governance delle società italiane quotate, muovendo dall'analisi delle best practices estere prive di riscontro nel sistema nazionale e alle quali la Società presta particolare attenzione per la proiezione internazionale della sua attività. I risultati delle analisi svolte, filtrati dall'esperienza della Società, hanno condotto a elaborare 35 proposte (normative o di autodisciplina) per migliorare l'efficienza del sistema italiano, larga parte delle quali sono state recepite come raccomandazioni o commenti nella edizione del Codice di Autodisciplina del 2011.

Negli ultimi anni, inoltre, cogliendo l'esigenza di approfondire il dialogo con il mercato in materia di Corporate Governance, Eni ha organizzato cicli di incontri di Corporate Governance ("Corporate Governance Roadshow") – guidati dalla Presidente del Consiglio di Amministrazione – con i principali investitori istituzionali, per presentare il sistema di governance della Società e le principali iniziative in materia di sostenibilità e responsabilità sociale d'impresa.

Gli incontri, oltre che in Italia, si sono svolti negli Stati Uniti, in Francia e nel Regno Unito, e hanno visto la partecipazione complessiva di investitori pari al 6,5% del capitale sociale agli inizi del 2017.

L'iniziativa è stata particolarmente apprezzata dagli investitori, per il dialogo aperto e costruttivo creatosi con la Società.

In particolare, gli investitori hanno valutato positivamente la composizione del Consiglio di Amministrazione, anche in termini di diversity, le misure di "governance" adottate e la completezza e trasparenza delle informazioni²² fornite agli azionisti e al mercato.

Inoltre, nel corso degli incontri, gli investitori hanno mostrato vivo interesse per l'evoluzione della governance dei rischi e del sistema dei controlli, inclusa la compliance, della relativa organizzazione, nonché per il ruolo primario riservato al Consiglio e alla Presidente nel sistema.

Sulle ulteriori iniziative di corporate governance e sulle soluzioni di governance migliorative rispetto alle raccomandazioni del Codice di Autodisciplina, si forniranno maggiori approfondimenti nel proseguo della Relazione.

Nel Governance Roadshow la Presidente ha illustrato le novità di governance di Eni agli investitori istituzionali

[21] CDP (Carbon Disclosure Project) è una organizzazione non-profit che ha sviluppato un sistema per misurare, condividere e pubblicare informazioni sulle performance ambientali di un'azienda o una città. CDP 2017 o Global Climate Change Report 2017 è il report annuale pubblicato da CDP che raccoglie le performance e la risposta delle aziende alle cause del Global Warming.

[22] Per maggiori approfondimenti sui riconoscimenti ottenuti da Eni per la comunicazione online delle informazioni di governance, si rinvia al paragrafo "Rapporti con gli azionisti e il mercato" della presente Relazione.

Modello di Corporate Governance

Eni adotta il modello tradizionale di amministrazione e controllo

IL MODELLO DI CORPORATE GOVERNANCE DI ENI SPA

La struttura di Corporate Governance di Eni è articolata secondo il modello tradizionale italiano, che – fermi i compiti dell'Assemblea – attribuisce la gestione strategica al Consiglio di Amministrazione, fulcro del sistema organizzativo e le funzioni di vigilanza al Collegio Sindacale.

La revisione legale dei conti è affidata ad una Società di revisione, incaricata dall'Assemblea degli azionisti.

L'Amministratore Delegato

Conformemente alle previsioni statutarie, il Consiglio di Amministrazione ha nominato un Amministratore Delegato, cui ha affidato la gestione della Società, riservando alla propria esclusiva competenza la decisione su alcune materie. L'Amministratore Delegato è quindi il principale responsabile della gestione della società (Chief Executive Officer), fermi i compiti riservati al Consiglio.

La Presidente

Alla Presidente del Consiglio di Amministrazione il Consiglio ha attribuito un ruolo centrale nel sistema dei controlli interni²³ ed ha previsto che svolga le sue funzioni statutarie di rappresentanza gestendo in particolare i rapporti istituzionali della società in Italia, in condivisione con l'Amministratore Delegato.

Il modello prescelto sancisce la netta separazione tra le funzioni di Presidente e quelle di Amministratore Delegato; a entrambi compete, ai sensi dell'art. 25 dello Statuto, la rappresentanza della Società.

I Comitati

Il Consiglio ha costituito al proprio interno quattro comitati con funzioni consultive e propositive nei confronti del Consiglio stesso: il Comitato Controllo e Rischi, il Comitato Remunerazione (già Compensation Committee), il Comitato per le Nomine e il Comitato Sostenibilità e Scenari, i quali riferiscono al Consiglio tramite i rispettivi Presidenti, in ogni riunione, sui temi più rilevanti trattati²⁴.

Il Dirigente Preposto

Figure centrali nel modello di governance di Eni sono inoltre:

- il Dirigente Preposto alla redazione dei documenti contabili societari (di seguito anche "Dirigente Preposto" o "DP") che il Consiglio di Amministrazione ha individuato nel Chief Financial Officer della Società;
- l'Organismo di Vigilanza, nominato dal Consiglio e composto da quattro componenti interni e tre componenti esterni, tra cui il Presidente.

Organismo di vigilanza

Per maggiori approfondimenti sul Dirigente Preposto e l'Organismo di Vigilanza si rinvia ai paragrafi dedicati della presente Relazione.

Il Collegio Sindacale

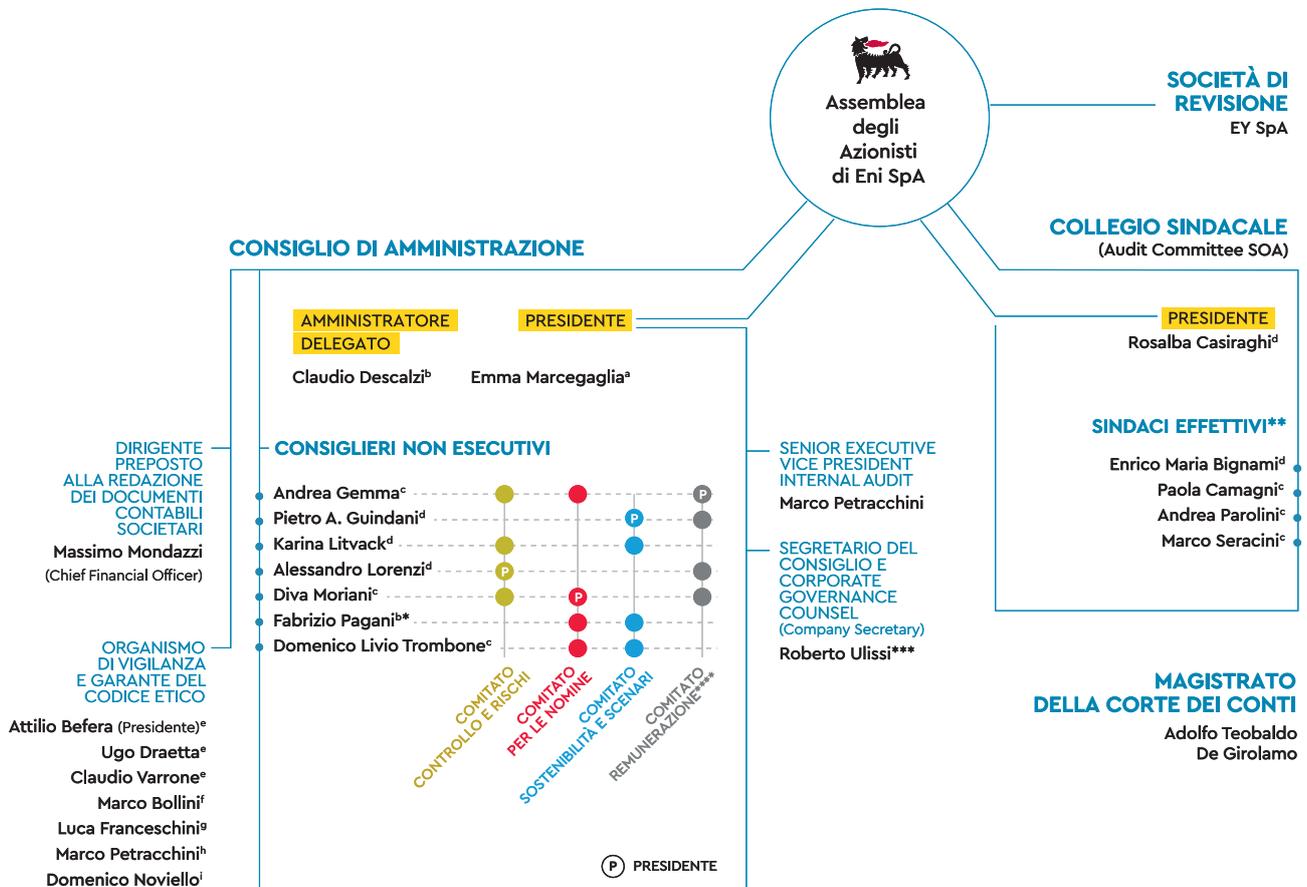
Alcune scelte organizzative e gestionali, evidenziate nel corso della Relazione, sono state effettuate in applicazione della normativa statunitense, cui la Società è soggetta in ragione della quotazione sul NYSE, tra cui l'attribuzione al Collegio Sindacale del ruolo di Audit Committee²⁵.

[23] Per maggiori approfondimenti si rinvia al paragrafo dedicato alla Presidente del capitolo sul "Sistema di Controllo Interno e di Gestione dei Rischi" della presente Relazione.

[24] Per maggiori approfondimenti si rinvia al paragrafo "Comitati del Consiglio" della presente Relazione.

[25] Per approfondimenti si rinvia ai paragrafi dedicati al Collegio Sindacale della presente Relazione.

Si fornisce, di seguito, una rappresentazione grafica della struttura di governance della Società:



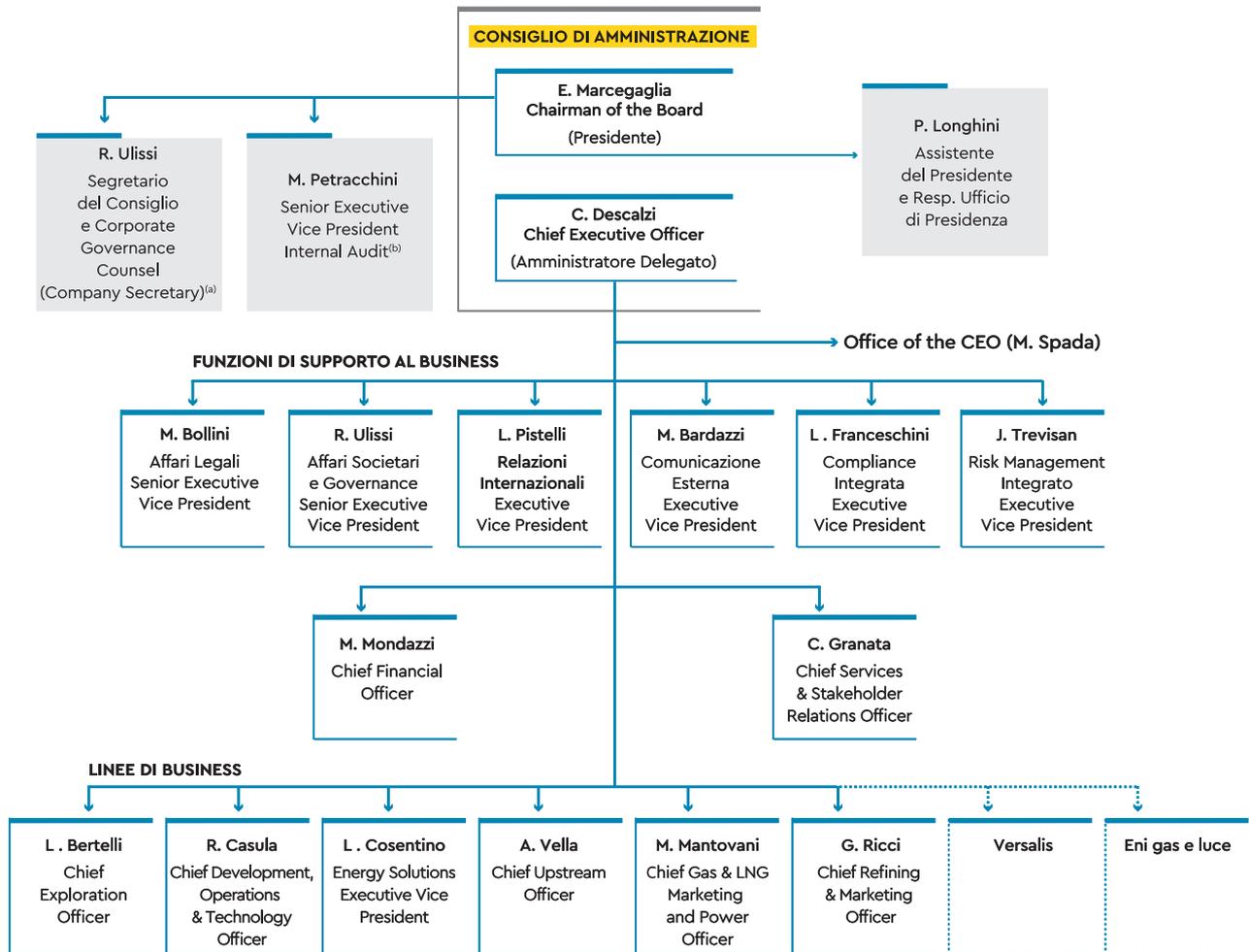
- a Componente eletta dalla lista di maggioranza, non esecutiva e indipendente ai sensi di legge.
- b Componente eletto dalla lista di maggioranza.
- c Componente eletto dalla lista di maggioranza e indipendente ai sensi di legge e di autodisciplina.
- d Componente eletto dalla lista di minoranza e indipendente ai sensi di legge e di autodisciplina.
- e Componente esterno.
- f Senior Executive Vice President Affari Legali.
- g Executive Vice President Compliance Integrata.
- h Senior Executive Vice President Internal Audit.
- i Executive Vice President Legislazione e Contenzioso Lavoro.

- * Il Consiglio di Amministrazione del 27 luglio 2017 ha istituito un Advisory Board, presieduto dal Consigliere Fabrizio Pagani, costituito da alcuni dei massimi esperti internazionali del settore energetico: Ian Bremmer, Christiana Figueres, Philip Lambert e Davide Tabarelli.
- ** Si riportano di seguito le informazioni sui Sindaci supplenti:
Stefania Bettoni - componente eletto dalla lista di maggioranza e indipendente ai sensi di legge e di autodisciplina.
Claudia Mezzabotta - componente eletto dalla lista di minoranza e indipendente ai sensi di legge e di autodisciplina.
- *** Anche Senior Executive Vice President Affari Societari e Governance.
- **** Compensation Committee fino al 15 marzo 2018.

Fino al 13 aprile 2017 sono stati componenti del (i) Consiglio di Amministrazione: Emma Marcegaglia (Presidente), Claudio Descalzi (Amministratore Delegato), Andrea Gemma, Pietro Angelo Guindani, Karina Litvack, Alessandro Lorenzi, Diva Moriani, Fabrizio Pagani, Alessandro Profumo; (ii) Collegio Sindacale: Matteo Caratozzolo (Presidente), Paola Camagni, Alberto Falini, Marco Laccini, Marco Seracini.

La struttura organizzativa del management di Eni è articolata in "linee di business" e "funzioni di supporto al business" che dipendono direttamente dall'Amministratore Delegato di Eni.

Di seguito una rappresentazione grafica dell'attuale macro struttura organizzativa:



[a] Il Segretario del Consiglio e Corporate Governance Counsel (Company Secretary) dipende gerarchicamente e funzionalmente dal Consiglio e, per esso, dalla Presidente.

[b] Il Senior Executive Vice President Internal Audit dipende gerarchicamente dal Consiglio e, per esso, dalla Presidente, fatta salva la dipendenza funzionale dello stesso dal Comitato Controllo e Rischi e dall'Amministratore Delegato quale amministratore incaricato di sovrintendere al Sistema di Controllo Interno e di Gestione dei Rischi.

I PRINCIPALI COMITATI MANAGERIALI

COMITATO DI DIREZIONE

Il Comitato di Direzione²⁶, presieduto dall'Amministratore Delegato di Eni, è composto da: Chief Exploration Officer, Chief Development, Operations & Technology Officer, Chief Upstream Officer, Chief Gas & LNG Marketing and Power Officer, Chief Refining & Marketing Officer, Executive Vice President Direzione Energy Solutions, Chief Financial Officer, Chief Services & Stakeholder Relations Officer, Senior Executive Vice President Direzione Affari Legali, Senior Executive Vice President Direzione Internal Audit, Senior Executive Vice President Direzione Affari Societari e Governance, Executive Vice President Direzione Comunicazione Esterna, Executive Vice President Direzione Relazioni Internazionali, Executive Vice President Direzione Compliance Integrata, Executive Vice President Risk Management Integrato, Amministratore Delegato di Versalis SpA, Amministratore Delegato di Syndial SpA, Amministratore Delegato di Eni gas e luce SpA.

Il Comitato di Direzione, che svolge funzioni consultive, si riunisce mensilmente e comunque, di regola, in vista delle riunioni del Consiglio di Amministrazione e ogni volta che l'Amministratore

[26] La composizione del Comitato di Direzione è stata aggiornata, da ultimo, il 4 agosto 2017.

Delegato di Eni lo ritenga opportuno, per esaminare gli argomenti da lui indicati, anche su proposta dei componenti del Comitato, dei suoi altri primi riporti o degli Amministratori Delegati delle società di Eni.

La Presidente del Consiglio di Amministrazione è invitata a partecipare alle riunioni. I titolari di altre posizioni possono essere invitati a partecipare in relazione agli argomenti all'ordine del giorno.

Le attività di Segreteria del Comitato sono assicurate dal Senior Executive Vice President Direzione Affari Societari e Governance.

COMITATO DI COMPLIANCE E COMITATO RISCHI

Oltre al Comitato di Direzione, sono stati istituiti altri comitati manageriali. Fra questi, con riferimento agli aspetti di Corporate Governance e, in particolare, di controllo, meritano di essere citati il Comitato Rischi e il Comitato di Compliance, di cui si forniscono di seguito i dettagli:

Il Comitato Rischi²⁷ è presieduto dall'Amministratore Delegato di Eni SpA ed ha la medesima composizione del Comitato di Direzione.

Il Comitato Rischi svolge nei confronti dell'Amministratore Delegato funzioni consultive in merito ai principali rischi di Eni e, in particolare, esamina ed esprime pareri in relazione alle principali risultanze del processo di Risk Management Integrato.

La Presidente del Consiglio di Amministrazione è invitata a partecipare alle riunioni. Inoltre, in relazione agli argomenti all'ordine del giorno, possono essere invitati a partecipare anche i titolari di altre posizioni. Le attività di Segreteria del Comitato sono assicurate dall'Executive Vice President Risk Management Integrato.

Il Comitato di Compliance²⁸ è composto dal Senior Executive Vice President Direzione Affari Societari e Governance, dal Senior Executive Vice President Direzione Internal Audit, dall'Executive Vice President Direzione Compliance Integrata, dall'Executive Vice President Direzione Amministrazione e Bilancio, dall'Executive Vice President Direzione Risorse Umane e Organizzazione.

Il Comitato di Compliance ha, nella sua collegialità, il compito di:

- individuare il Process Owner per ciascuna tematica di compliance e governance vigente e proporlo all'Amministratore Delegato;
- segnalare all'Amministratore Delegato l'esigenza di sviluppare una eventuale nuova tematica per la quale propone un Process Owner e, ove necessario, un gruppo di lavoro;
- in caso di aggiornamenti di Management System Guidelines di compliance e governance, esprimere un parere sulla natura formale o sostanziale delle modifiche apportate;
- valutare preventivamente, in qualità di comitato verificatore, le Management System Guidelines di compliance e governance.

IL MODELLO DI CORPORATE GOVERNANCE DELLE SOCIETÀ DI ENI

Il Consiglio di Eni, in coerenza con i propri compiti, ha definito il sistema e le regole di governo societario delle società, italiane ed estere, controllate da Eni e i criteri e le modalità di nomina dei componenti degli organi delle società partecipate, attraverso un apposito strumento normativo interno.

Per maggiori approfondimenti si rinvia al paragrafo dedicato della presente Relazione alla Management System Guideline "Corporate Governance delle società di Eni".

MSG Corporate Governance
delle società di Eni

[27] La composizione del Comitato Rischi è stata aggiornata, da ultimo, il 4 agosto 2017.

[28] La composizione del Comitato di Compliance è stata aggiornata, da ultimo, il 21 settembre 2016.

INFORMAZIONI SUGLI ASSETTI PROPRIETARI²⁹

Struttura del capitale sociale, partecipazioni rilevanti e patti parasociali

Il capitale sociale di Eni è costituito da azioni ordinarie nominative. Le azioni sono indivisibili e ogni azione dà diritto a un voto. I possessori di azioni Eni possono votare nelle Assemblee ordinarie e straordinarie della Società e, comunque, esercitare i diritti sociali e patrimoniali loro attribuiti dalla normativa vigente, nel rispetto dei limiti posti da quest'ultima e dallo Statuto della Società.

Alla data del 31 dicembre 2017 il capitale della Società ammonta a 4.005.358.876 euro, interamente versato, ed è rappresentato da n. 3.634.185.330 azioni ordinarie, prive di indicazione del valore nominale³⁰.

Le azioni della Società sono quotate sul Mercato Telematico Azionario gestito da Borsa Italiana SpA dal novembre 1995. Nel 1995 Eni ha inoltre emesso un programma di ADR (American Depositary Receipts) per il mercato statunitense. L'ADR identifica i certificati azionari rappresentativi di titoli di società estere trattati sui mercati azionari degli Stati Uniti. Ogni ADR Eni rappresenta due azioni ordinarie ed è quotato sul New York Stock Exchange³¹.

Eni è soggetta al controllo di fatto da parte del Ministero dell'Economia e delle Finanze, che dispone dei voti sufficienti per esercitare un'influenza dominante nell'Assemblea ordinaria della Società, in forza della partecipazione detenuta sia direttamente (con il 4,34%) sia indirettamente (con il 25,76%) tramite Cassa Depositi e Prestiti SpA (CDP SpA), società controllata dallo stesso Ministero.

Eni, tuttavia, non è soggetta ad attività di direzione e coordinamento, ai sensi dell'art. 2497 del Codice Civile, da parte dello stesso Ministero dell'Economia e delle Finanze³² e di CDP SpA, né sono noti alla Società accordi stipulati fra azionisti ai sensi dell'art. 122 del Testo Unico della Finanza.

Di seguito è riportata la percentuale di azioni ordinarie di Eni posseduta, alla data di approvazione della presente Relazione, sia direttamente sia indirettamente, da azionisti o da soggetti posti al vertice della catena partecipativa che hanno dichiarato il superamento di una soglia di partecipazione rilevante³³ ai sensi dell'art. 120 del Testo Unico della Finanza e del Regolamento Emittenti Consob; tale percentuale è aggiornata sulla base delle informazioni a disposizione della società.

[29] Le informazioni sugli assetti proprietari sono rese in ottemperanza a quanto richiesto dall'art 123-bis, primo comma, del Testo Unico della Finanza. Per quanto attiene alle informazioni su:

- meccanismo di esercizio dei diritti di voto previsto in un eventuale sistema di partecipazione azionaria dei dipendenti, quando il diritto di voto non è esercitato direttamente da questi ultimi, come richiesto dalla lettera e) della disposizione citata, si informa che la Società non prevede sistemi di partecipazione azionaria dei dipendenti. Con riferimento al piano di incentivazione a base azionaria denominato "Piano di incentivazione di lungo termine 2017-2019", si rinvia alla Relazione sulla remunerazione 2018 di Eni, pubblicata congiuntamente alla presente Relazione, e al documento informativo relativo a tale piano pubblicato ai sensi della normativa vigente e consultabile sul sito www.eni.com;

- norme applicabili alla nomina e alla sostituzione degli Amministratori, come richiesto dalla lettera l) della disposizione citata, si rinvia al paragrafo "Nomina" del capitolo "Consiglio di Amministrazione";

- modifiche statutarie, richieste dalla lettera l) della disposizione citata, si rinvia al paragrafo "Assemblea e diritti degli azionisti".

[30] L'Assemblea Straordinaria degli azionisti tenutasi il 16 luglio 2012 ha deliberato l'eliminazione dell'indicazione del valore nominale di tutte le azioni ordinarie rappresentative del capitale sociale, precedentemente pari a 1,00 euro ciascuna, modificando conseguentemente lo Statuto sociale, e l'annullamento di n. 371.173.546 azioni proprie senza valore nominale, mantenendo invariato l'ammontare del capitale sociale.

[31] Per maggiori informazioni sul programma di ADR, si rinvia alla sezione Investitori del sito internet di Eni.

[32] L'art. 19, comma 6, del decreto legge n. 78/2009, convertito dalla legge n. 102/2009, prevede che il riferimento contenuto nell'art. 2497, primo comma, del Codice Civile, in materia di direzione e coordinamento, si interpreta nel senso che per "enti" si intendono "i soggetti giuridici collettivi diversi dallo Stato che detengono la partecipazione sociale nell'ambito della propria attività imprenditoriale ovvero per finalità di natura economica o finanziaria".

[33] La soglia di partecipazione rilevante è stata aumentata dal 2% al 3% dal D.Lgs. 15 febbraio 2016, n. 25, pubblicato in Gazzetta Ufficiale il 3 marzo 2016, le cui previsioni sono entrate in vigore il 18 marzo 2016.

Azionisti di controllo

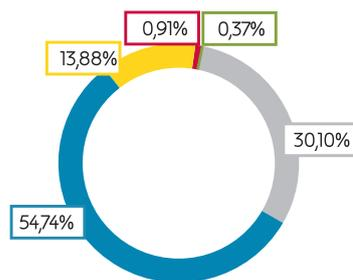
Azionisti	Numero di azioni	% sul totale azioni ordinarie
Ministero dell'Economia e delle Finanze	157.552.137	4,34
CDP SpA	936.179.478	25,76
Totale	1.093.731.615	30,10

Non sono state comunicate variazioni alla data del 15 marzo 2018.

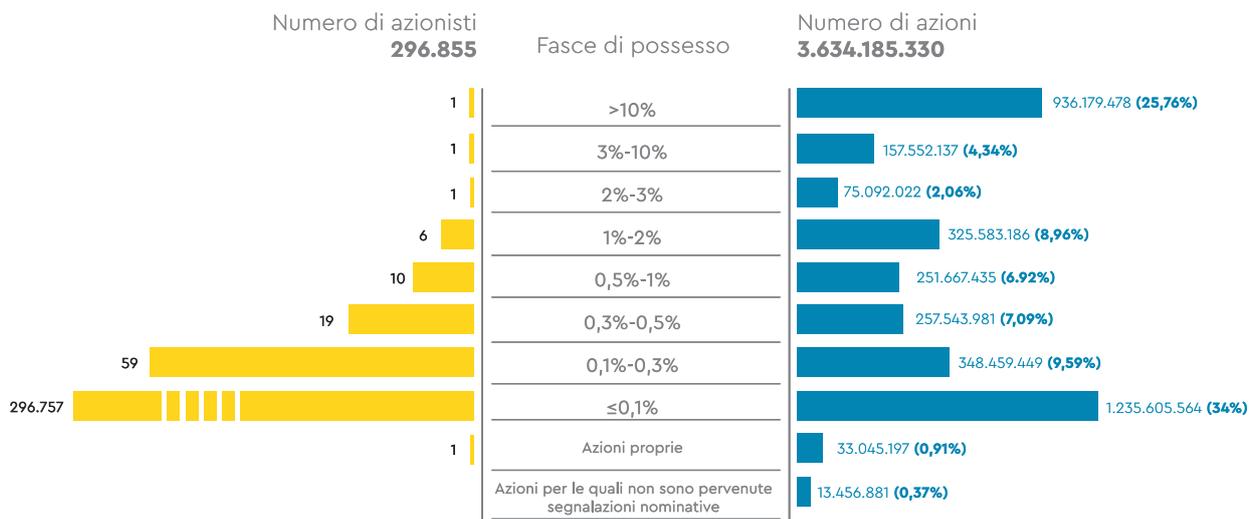
Di seguito si fornisce la struttura del capitale sociale e la ripartizione dell'azionariato per fascia di possesso e per area geografica, sulla base delle segnalazioni nominative dei percettori del dividendo pagato in acconto dell'esercizio 2017 effettuate dagli intermediari (data stacco 18 settembre 2017 – record date 19 settembre 2017 – data pagamento 20 settembre 2017).

STRUTTURA DEL CAPITALE SOCIALE RISULTANTE DAL PAGAMENTO DEL DIVIDENDO IN ACCONTO DELL'ESERCIZIO 2017

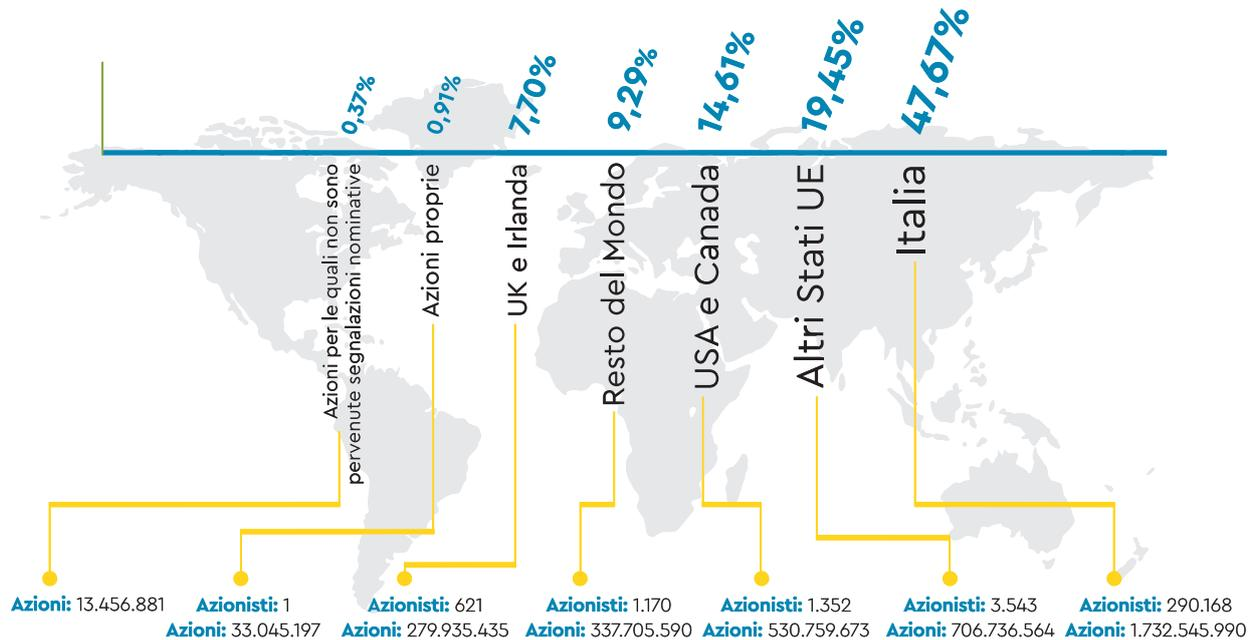
- Investitori istituzionali
- Investitori Retail
- Azioni proprie
- Segnalazioni nominative non disponibili
- Ministero dell'Economia e delle Finanze e Cassa Depositi e Prestiti SpA


RIPARTIZIONE DELL'AZIONARIATO ENI PER FASCIA DI POSSESSO^(a)

Capitale sociale: **4.005.358.876**



(a) Il capitale sociale di Eni ammonta a 4.005.358.876 euro ed è rappresentato da 3.634.185.330 azioni ordinarie nominative prive di indicazione del valore nominale.

RIPARTIZIONE DELL'AZIONARIATO ENI PER AREA GEOGRAFICA^(a)Capitale sociale: **4.005.358.876** - Numero di azioni: **3.634.185.330** - Numero di azionisti: **296.855**

[a] Il capitale sociale di Eni ammonta a 4.005.358.876 euro ed è rappresentato da 3.634.185.330 azioni ordinarie nominative prive di indicazione del valore nominale.

Limiti di possesso azionario e restrizioni al diritto di voto

Il limite di possesso azionario e voto del 3% previsto dalla legge e dallo Statuto

Ai sensi dell'art. 6.1 dello Statuto, in applicazione delle norme speciali di cui all'art. 3 del decreto legge n. 332 del 1994, convertito dalla legge n. 474 del 1994³⁴ ("legge n. 474/1994"), nessuno può possedere, a qualsiasi titolo, azioni della Società che comportino una partecipazione, diretta o indiretta, superiore al 3% del capitale sociale; il superamento di questo limite comporta il divieto di esercitare il diritto di voto e comunque i diritti aventi contenuto diverso da quello patrimoniale inerenti alle azioni eccedenti il limite stesso, ma lascia inalterati i diritti patrimoniali connessi alla partecipazione.

La norma, dunque, pur prevedendo formalmente un limite di possesso azionario, si risolve in realtà in un limite all'esercizio di diritti di voto e degli altri diritti diversi da quelli patrimoniali per la partecipazione eccedente il 3% del capitale sociale.

Ai fini del computo del su riferito limite di possesso azionario (3%) si tiene conto anche delle azioni detenute tramite fiduciarie e/o interposta persona e in genere da soggetti interposti.

Da tale previsione sono escluse, ai sensi dell'art. 32.2 dello Statuto e delle stesse norme citate, le partecipazioni al capitale della Società detenute dal Ministero dell'Economia e delle Finanze, da Enti pubblici o da soggetti da questi controllati.

La norma speciale prevede, infine, che la clausola sui limiti al possesso azionario decada allorché il limite sia superato per effetto di un'offerta pubblica di acquisto, a condizione che l'offerente arrivi a detenere, a seguito dell'offerta, una partecipazione almeno pari al 75% del capitale con diritto di voto nelle deliberazioni riguardanti la nomina o la revoca degli Amministratori³⁵.

[34] L'art. 3 della legge n. 474/94 è stato oggetto di limitate modifiche formali da parte del decreto legge 15 marzo 2012, n. 21, convertito, con modificazioni, dalla legge 11 maggio 2012, n. 56.

[35] In base a quanto previsto dalla legge n. 266 del 2005 (Legge Finanziaria per il 2006), cui è dedicato specifico paragrafo nella presente Relazione, la medesima clausola verrebbe meno qualora nello Statuto fossero inserite le norme sull'emissione di azioni o di strumenti finanziari partecipativi previsti dalla disposizione stessa.

Titoli che conferiscono diritti speciali

La Società non ha emesso titoli che conferiscono diritti speciali di controllo. Lo Statuto di Eni non prevede azioni a voto maggiorato.

Poteri speciali riservati allo Stato

Il decreto legge n. 21 del 15 marzo 2012, convertito dalla legge 11 maggio 2012, n. 56, ha modificato la normativa italiana in materia di poteri speciali dello Stato al fine di adeguarla ai principi del diritto dell'Unione Europea³⁶.

I poteri speciali si applicano alle società che detengono asset di rilevanza strategica per l'interesse nazionale come definiti dai citati regolamenti ministeriali.

L'attuale disciplina consiste, in sintesi, nel: a) diritto di veto (o potere di imporre specifiche condizioni o prescrizioni) sulle operazioni che riguardano asset strategici che possono dar luogo a una situazione, non disciplinata dalla normativa nazionale ed europea di settore, di minaccia di grave pregiudizio per gli interessi pubblici relativi alla sicurezza delle reti e degli impianti e alla continuità degli approvvigionamenti; b) potere di applicare condizioni od opporsi all'acquisizione da parte di un soggetto esterno all'Unione Europea³⁷ di partecipazioni della società, che detiene direttamente o indirettamente attivi strategici, tale da determinare l'assunzione del controllo della società, quando tale acquisizione può determinare una minaccia di grave pregiudizio per i citati interessi essenziali dello Stato (si segnalano anche le previsioni del decreto legge n. 148 del 16 ottobre 2017, convertito dalla legge 4 dicembre 2017, n. 172, riportate di seguito). Nel computo della partecipazione rilevante si tiene conto della partecipazione detenuta da terzi che hanno stipulato con l'acquirente un patto parasociale. Come regola generale, l'acquisto, a qualsiasi titolo, da parte di un soggetto esterno all'Unione Europea di partecipazioni in una società che detiene attivi strategici è consentito a condizione di reciprocità, nel rispetto degli accordi internazionali sottoscritti dall'Italia o dall'Unione Europea.

Con particolare riferimento al potere di cui alla lettera b), la disciplina stabilisce obblighi di notifica a carico del soggetto acquirente esterno all'Unione Europea verso la Presidenza del Consiglio dei Ministri nonché termini procedurali. Fino alla notifica e, successivamente, fino alla decorrenza del termine per l'eventuale esercizio del potere, i diritti di voto e comunque quelli aventi contenuto diverso da quello patrimoniale connessi alla partecipazione rilevante, sono sospesi.

Nel caso di inadempimento degli impegni imposti, per tutto il relativo periodo, i diritti di voto o comunque quelli aventi contenuto diverso da quello patrimoniale, connessi alla partecipazione rilevante, sono sospesi. Le delibere eventualmente adottate con il voto determinante di tale partecipazione, o comunque le delibere o gli atti adottati in violazione o inadempimento degli impegni imposti sono nulle. Inoltre, salvo che il fatto costituisca reato, l'inosservanza degli impegni imposti comporta per l'acquirente una sanzione amministrativa pecuniaria.

Nel caso di opposizione, l'acquirente non può esercitare i diritti di voto e comunque quelli aventi contenuto diverso da quello patrimoniale connessi alla partecipazione rilevante, che dovrà cedere entro un anno. In caso di mancata ottemperanza, su richiesta del Governo, il tribunale ordinerà la vendita

[36] Le disposizioni previgenti in materia (art. 2 del decreto legge n. 332/94 convertito in legge n. 474/94 e relativi decreti di attuazione), nonché le clausole statutarie (come l'art. 6.2 dello Statuto di Eni) incompatibili con la nuova disciplina, sono state abrogate con l'entrata in vigore dell'ultimo dei regolamenti ministeriali di attuazione delle norme riguardanti i settori dell'energia, dei trasporti e delle comunicazioni. Rimangono invece in vigore, con alcune modifiche formali, le disposizioni relative ai limiti di possesso azionario e di voto di cui all'art. 3 della legge n. 474/94. Detti regolamenti di attuazione sono stati approvati il 14 marzo 2014 dal Consiglio dei Ministri, pubblicati sulla Gazzetta Ufficiale il 6 giugno 2014 ed entrati in vigore il 7 giugno 2014 (ci si riferisce in particolare a: (i) Decreto del Presidente della Repubblica 25 marzo 2014, n. 85 recante "Regolamento concernente l'individuazione degli attivi di rilevanza strategica nei settori dell'energia, dei trasporti e delle comunicazioni a norma dell'art. 2, comma 1, del decreto legge 15 marzo 2012, n. 21"; (ii) Decreto del Presidente della Repubblica 25 marzo 2014, n. 86 recante "Regolamento per l'individuazione delle procedure per l'attivazione dei poteri speciali nei settori dell'energia, dei trasporti e delle comunicazioni a norma dell'art. 2, comma 9, del decreto legge 15 marzo 2012, n. 21"). Il Consiglio di Amministrazione di Eni, nella riunione del 20 novembre 2014, ha modificato lo Statuto di Eni SpA per adeguarlo alle disposizioni normative entrate in vigore a giugno 2014, eliminando le clausole incompatibili con la nuova normativa sui poteri speciali.

[37] Ai sensi dell'art. 2, comma 5, ultimo periodo della legge n. 56/2012: "Per soggetto esterno all'Unione Europea si intende qualsiasi persona fisica o giuridica, che non abbia la residenza, la dimora abituale, la sede legale o dell'amministrazione ovvero il centro di attività principale in uno Stato membro dell'Unione Europea o dello Spazio economico europeo o che non sia comunque ivi stabilito".

della partecipazione rilevante. Le deliberazioni assembleari adottate con il voto determinante di tale partecipazione sono nulle.

I poteri speciali sono esercitati esclusivamente sulla base di criteri oggettivi e non discriminatori.

Il decreto legge n. 148 del 16 ottobre 2017, convertito dalla legge 4 dicembre 2017, n. 172 ha esteso l'applicazione dei poteri speciali dello Stato ai settori ad alta intensità tecnologica³⁸. Inoltre, con riferimento all'acquisto di partecipazioni in società che detengano gli attivi strategici da parte di un soggetto esterno all'Unione Europea, ha aggiunto alla tutela degli interessi essenziali dello Stato due ulteriori criteri di valutazione per l'esercizio dei poteri speciali, ossia il pericolo per la sicurezza o per l'ordine pubblico³⁹.

Azioni e strumenti finanziari partecipativi di cui alla legge 23 dicembre 2005, n. 266

La legge n. 266 del 2005 (Legge Finanziaria per il 2006), all'art. 1, commi da 381 a 384, al fine di "favorire i processi di privatizzazione e la diffusione dell'investimento azionario" delle società nelle quali lo Stato detiene una partecipazione rilevante, ha introdotto la facoltà di inserire nello Statuto delle società privatizzate a prevalente partecipazione dello Stato, come Eni, norme che prevedono l'emissione di azioni o di strumenti finanziari partecipativi che attribuiscono all'Assemblea speciale dei relativi titolari il diritto di richiedere l'emissione a favore dei medesimi di nuove azioni, anche al valore nominale, o nuovi strumenti finanziari partecipativi muniti del diritto di voto nell'Assemblea ordinaria e straordinaria. L'inserimento di tale modifica dello Statuto comporterebbe il venir meno del limite del possesso azionario di cui al citato art. 6.1 dello Statuto. Al momento, tuttavia, lo Statuto di Eni non contiene tale previsione.

Accordi significativi che acquistano efficacia, si modificano o si estinguono nel caso di cambio del controllo di Eni⁴⁰

Salvo quanto di seguito indicato, Eni e le sue controllate non sono parti di accordi significativi, che siano divulgabili senza arrecare grave pregiudizio per la Società, che acquistano efficacia, si modificano o si estinguono nel caso di cambio degli azionisti che controllano Eni.

Gli accordi significativi sono quelli oggetto di esame e approvazione da parte del Consiglio di Amministrazione poiché rientrano nelle sue competenze riservate.

Il 22 gennaio 2016 ha avuto esecuzione la cessione da Eni SpA a Fondo Strategico Italiano SpA ("FSI" – ora CDP Equity) del 12,503% del capitale sociale di Saipem SpA, per effetto della quale è entrato in vigore il patto parasociale sottoscritto il 27 ottobre 2015 tra Eni e FSI, avente ad oggetto azioni di Saipem⁴¹. Ai sensi di tale patto parasociale, il patto stesso cesserà immediatamente i suoi effetti nel caso in cui le parti cessino di essere assoggettate, direttamente o indirettamente, al comune controllo del Ministero dell'Economia e delle Finanze. Per maggiori informazioni, si rinvia alla documentazione messa a disposizione del pubblico, ai sensi della normativa vigente, sul sito di Consob e di Saipem SpA.

[38] L'art. 2, comma 1-ter del decreto legge n. 148/2017 prevede che uno o più regolamenti governativi attuativi individuino, per la verifica di sussistenza di un pericolo per la sicurezza e l'ordine pubblico, i settori ad alta intensità tecnologica tra cui: a) infrastrutture critiche o sensibili, tra cui immagazzinamento e gestione dati, infrastrutture finanziarie; b) tecnologie critiche, compresa l'intelligenza artificiale, la robotica, i semiconduttori, le tecnologie con potenziali applicazioni a doppio uso, la sicurezza in rete, la tecnologia spaziale o nucleare; c) sicurezza dell'approvvigionamento di input critici; d) accesso a informazioni sensibili o capacità di controllare le informazioni sensibili.

[39] Per determinare se un investimento estero possa incidere sulla sicurezza o sull'ordine pubblico il decreto legge n. 148/2017 prevede che è possibile prendere in considerazione la circostanza che l'investitore straniero è controllato dal governo di un paese terzo, non appartenente all'Unione europea, anche attraverso finanziamenti significativi.

[40] Conformemente a quanto suggerito da Borsa Italiana per la redazione della presente Relazione, si rende noto che lo Statuto della Società non deroga alle disposizioni sulla passivity rule previste dall'art. 104, commi 1 e 1-bis, del Testo Unico della Finanza, né prevede l'applicazione delle regole di neutralizzazione contemplate dall'art. 104-bis, commi 2 e 3, della stessa norma.

[41] Talune previsioni del patto parasociale relative ai flussi informativi tra Saipem SpA ed Eni SpA/CDP Equity, pur entrate in vigore, non hanno trovato ancora attuazione, in attesa di un chiarimento da parte di Consob, richiesto da Saipem.

Accordi tra la Società e gli Amministratori che prevedono indennità in caso di dimissioni o licenziamento senza giusta causa o se il loro rapporto di lavoro cessa a seguito di un'offerta pubblica di acquisto

Le informazioni su eventuali accordi tra la Società e gli Amministratori in tema di indennità in caso di dimissioni o licenziamento senza giusta causa o per la cessazione del rapporto di lavoro a seguito di un'offerta pubblica di acquisto sono rese – conformemente a quanto suggerito da Borsa Italiana per la redazione della presente Relazione – nell'ambito della Relazione sulla Remunerazione di cui all'art. 123-ter del Testo Unico della Finanza, pubblicata sul sito internet della Società eni.com, nella sezione Governance, cui si rinvia.

Deleghe per l'aumento di capitale, potere degli Amministratori di emettere strumenti finanziari partecipativi e autorizzazioni all'acquisto di azioni proprie

Non sono previste deleghe al Consiglio di Amministrazione ad effettuare aumenti di capitale sociale ai sensi dell'art. 2443 del Codice Civile. Gli Amministratori non hanno il potere di emettere strumenti finanziari partecipativi.

L'Assemblea ordinaria degli azionisti tenutasi l'8 maggio 2014 ha revocato, per la parte non ancora eseguita alla data dell'Assemblea, l'autorizzazione all'acquisto di azioni proprie deliberata dall'Assemblea del 10 maggio 2013 e ha autorizzato il Consiglio di Amministrazione ad acquistare sul Mercato Telematico Azionario – in una o più volte e comunque entro diciotto mesi dalla data della delibera – fino ad un massimo di 363 milioni di azioni ordinarie Eni, e per un ammontare comunque non superiore a sei miliardi di euro, comprensivi rispettivamente del numero e del controvalore delle azioni proprie acquistate successivamente alla delibera assembleare di autorizzazione all'acquisto di azioni proprie del 16 luglio 2012, a un corrispettivo unitario non inferiore a 1,102 euro e non superiore al prezzo ufficiale di Borsa registrato dal titolo nella seduta di Borsa precedente ogni singola operazione, aumentato del 5% secondo le modalità operative stabilite nei regolamenti di organizzazione e gestione di Borsa Italiana SpA. Al fine di rispettare il limite previsto dal terzo comma dell'articolo 2357 del Codice Civile, il numero di azioni da acquistare e il relativo ammontare devono tenere conto del numero e dell'ammontare delle azioni Eni già in portafoglio.

Il Consiglio di Amministrazione del 28 maggio 2014 ha approvato le modalità attuative del programma di acquisto di azioni proprie tramite conferimento di incarichi a intermediari abilitati al fine di dare avvio agli acquisti, in esecuzione di quanto deliberato dall'Assemblea ordinaria degli azionisti l'8 maggio 2014. Il nuovo programma è stato avviato il 23 giugno 2014. Il 13 marzo 2015 è stata comunicata la sospensione del piano di acquisto di azioni proprie.

Non ci sono state nuove autorizzazioni al Consiglio di Amministrazione per l'acquisto di azioni proprie.

Al 31 dicembre 2017, le azioni proprie in portafoglio di Eni ammontano a n. 33.045.197 pari allo 0,909% del capitale sociale.

Informazioni sulle azioni proprie sono presenti nella sezione Governance del sito internet della Società, nella pagina relativa agli "Azionisti".

Le azioni proprie in portafoglio

INFORMAZIONI SUL GOVERNO SOCIETARIO⁴²

Eni aderisce al Codice di Autodisciplina delle società quotate del luglio 2015

Adesione al Codice di Autodisciplina delle società quotate

Eni aderisce⁴³ al Codice di Autodisciplina delle società quotate⁴⁴ elaborato dal Comitato per la Corporate Governance⁴⁵.

Da ultimo, con delibera del Consiglio del 25 febbraio 2016, Eni ha aderito alle nuove raccomandazioni emesse il 9 luglio 2015.

L'adesione al Codice di Autodisciplina delle società quotate è formalmente deliberata dal Consiglio di Amministrazione di Eni, con l'eventuale supporto dei Comitati competenti.

Dell'adesione è data informativa al pubblico tramite comunicato stampa.

La trasparenza delle scelte effettuate

Inoltre, per consentire al mercato una lettura semplice, trasparente e confrontabile delle scelte di governance effettuate dalla Società, e assicurare continuità informativa, in anticipo rispetto alla pubblicazione della Relazione annuale sul governo societario, il testo del Codice, integrato con le soluzioni, anche migliorative, adottate da Eni in relazione a singole raccomandazioni, con le relative motivazioni, è pubblicato sul sito internet della Società eni.com, nella sezione Governance⁴⁶.

A seguito dell'adesione è definito un "action plan" di adeguamento del sistema di governance della Società, se necessario, e sono apportate eventuali modifiche a documenti societari per il recepimento delle nuove raccomandazioni.

Si riporta di seguito il dettaglio delle decisioni adottate dal Consiglio di Amministrazione di Eni in adesione alle raccomandazioni del Codice di Autodisciplina.

RUOLO DEL CONSIGLIO DI AMMINISTRAZIONE (ART. 1 DEL CODICE DI AUTODISCIPLINA)

Il ruolo strategico del Consiglio

In linea con le raccomandazioni del Codice di Autodisciplina sono state definite le attribuzioni del Consiglio, confermandone il ruolo strategico e la posizione di assoluta centralità nel sistema di Corporate Governance della Società, con ampie competenze, anche in materia di organizzazione della Società e del Gruppo e di sistema di controllo interno e gestione dei rischi⁴⁷.

Sin dal 2006, inoltre, l'interesse degli stakeholders diversi dagli azionisti è considerato uno dei riferimenti necessari che gli Amministratori di Eni devono valutare nel prendere decisioni consapevoli, nella creazione di valore in un orizzonte di medio-lungo periodo (art. 1.P.2 del Codice di Autodisciplina).

[42] Le informazioni sul governo societario sono rese altresì in ottemperanza a quanto richiesto dall'art. 123-bis, primo comma, lettere e) e l), e secondo comma, del Testo Unico della Finanza.

[43] Il Consiglio ha aderito per la prima volta al Codice di Autodisciplina (ed. 1999) con delibera del 20 gennaio 2000 e, successivamente, con delibere del 13 dicembre 2006, 15 dicembre 2011, 26 aprile 2012 e 11 dicembre 2014.

[44] Il testo del Codice di Autodisciplina, comprensivo delle modifiche apportate da ultimo nel luglio 2015, è disponibile al pubblico sul sito internet di Borsa Italiana alla pagina: <http://www.borsaitaliana.it/comitato-corporate-governance/codice/codice.htm>.

[45] Il Comitato è stato costituito, nell'attuale configurazione, nel giugno del 2011 ad opera delle Associazioni di impresa (ABI, ANIA, Assonime, Confindustria) e di investitori professionali (Assogestioni), nonché di Borsa Italiana SpA.

[46] Tale documento, che ha sostituito il Codice Eni del 13 dicembre 2006, è stato aggiornato in occasione delle successive adesioni al Codice di Autodisciplina del 2011, 2014 e del 2015.

[47] Per maggiori informazioni si rinvia al paragrafo "Sistema di Controllo Interno e di Gestione dei Rischi" della presente Relazione.

In particolare, il Consiglio di Amministrazione si è riservato un ruolo centrale nella definizione delle politiche di sostenibilità e nell'approvazione della relativa rendicontazione⁴⁸.

Inoltre, nell'ambito del processo di pianificazione strategica quadriennale, il Consiglio è supportato dal processo di risk management aziendale per definire la natura e livello di rischio compatibile con gli obiettivi strategici dell'emittente, includendo nelle valutazioni tutti i rischi che possono assumere rilievo nell'ottica della sostenibilità nel medio-lungo periodo dell'attività dell'emittente⁴⁹ (art. 1.C.1 lett. b) del Codice di Autodisciplina).

Sono state, quindi, definite le operazioni più rilevanti, della Società e delle controllate, sottoposte all'approvazione del Consiglio (art. 1.C.1 lett. f) del Codice di Autodisciplina), adottando presidi di tipo comportamentale e procedurale a fronte delle situazioni nelle quali gli Amministratori e Sindaci siano portatori di interessi propri o di terzi, incluso il caso di operazioni con parti correlate di Eni.

Come richiesto dal Codice, il Consiglio ha individuato le società controllate⁵⁰ aventi rilevanza strategica (Versalis SpA ed Eni International BV) ed è stato espressamente enunciato il principio del rispetto dell'autonomia gestionale delle società controllate quotate, con l'impegno di Eni ad osservare nei loro confronti le previsioni del Codice che si rivolgono agli azionisti degli emittenti.

Quanto, poi, alla periodicità minima dell'informativa al Consiglio da parte degli Amministratori con deleghe, sin dal 2006 questa è stata ridotta da tre a due mesi (art. 1.C.1 lett. d) del Codice di Autodisciplina⁵¹).

Inoltre, la Presidente ha il compito di assicurare adeguatezza, completezza e chiarezza dei flussi informativi diretti al Consiglio con l'assistenza del Segretario del Consiglio⁵². La Presidente ha anche il compito di curare che siano effettuati adeguati e puntuali approfondimenti durante le sessioni consiliari ove, in casi specifici, non sia possibile fornire la necessaria informativa con congruo anticipo e di chiedere all'Amministratore Delegato, anche su richiesta di uno o più Amministratori, che i dirigenti della Società e quelli delle società del Gruppo, responsabili delle funzioni aziendali competenti secondo la materia, intervengano alle riunioni consiliari per fornire gli opportuni approfondimenti sugli argomenti posti all'ordine del giorno.

Particolare attenzione è da sempre dedicata al processo di autovalutazione del Consiglio. In particolare, in linea con le raccomandazioni del Codice di Autodisciplina (art. 1.C.1 lett. g), il Consiglio di Amministrazione, con il supporto del Comitato per le Nomine, che svolge un ruolo di supervisione del processo, svolge annualmente un programma di board review⁵³ del Consiglio stesso e dei suoi Comitati, avvalendosi sempre dell'assistenza di un consulente esterno, allo scopo di assicurare maggiore obiettività al lavoro svolto.

A seguito della board review il Consiglio, se necessario, condivide un action plan per migliorare il funzionamento dell'organo e dei suoi comitati. Inoltre, in linea con le "best practices internazionali", il Consiglio Eni, nel definire le modalità di svolgimento della board review valuta anche se effettuare un processo di "peer review" dei Consiglieri, consistente nella valutazione da parte di ciascun Consigliere del contributo fornito singolarmente dagli altri Consiglieri ai lavori del Consiglio. La peer review, effettuata per quattro volte negli ultimi anni, a partire dal 2011 e da ultimo contestualmente alla board review 2017, rappresenta un'importante innovazione nell'ambito delle società quotate italiane.

L'autovalutazione del Consiglio

[48] A tal proposito si evidenzia che nel 2018, per il settimo anno, Eni presenterà al mercato un report integrato (Relazione Finanziaria Annuale 2017), per consentire agli stakeholders di Eni, anche non investitori, di comprendere le interconnessioni esistenti tra i risultati economico-finanziari e quelli in campo ambientale e sociale, secondo il modello di business integrato di Eni. Le performance non finanziarie sono altresì dettagliate nella Dichiarazione consolidata di carattere non finanziario, redatta ai sensi del D.Lgs. n. 254/2016, inclusa nella Relazione sulla gestione della Relazione Finanziaria Annuale 2017.

[49] Per maggiori approfondimenti si rinvia alle informazioni fornite in materia di risk management integrato e relativo reporting nella sezione "Sistema di Controllo Interno e di Gestione dei Rischi" della presente Relazione.

[50] Fra le società controllate aventi rilevanza strategica era stata individuata anche Saipem SpA. Dal 22 gennaio 2016, tuttavia, Saipem non è più controllata in via solitaria da Eni ai sensi dell'art. 93 del Testo Unico della Finanza.

[51] Tale periodicità è riportata nella delibera sui poteri del Consiglio di Amministrazione. Per maggiori approfondimenti si rinvia al paragrafo "Poteri e compiti" del Consiglio di Amministrazione della presente Relazione.

[52] Per maggiori approfondimenti si rinvia ai paragrafi "Segretario del Consiglio di Amministrazione e Corporate Governance Counsel" e "Riunioni e funzionamento" del Consiglio di Amministrazione della presente Relazione.

[53] Per maggiori approfondimenti si rinvia al paragrafo "Autovalutazione e Orientamento agli azionisti sulla composizione del Consiglio" della presente Relazione.

Orientamento del Consiglio sulla composizione quali-quantitativa del nuovo Consiglio

Prima della nomina del nuovo Consiglio, nel 2014 e nel 2017, ad esito dell'autovalutazione, il Consiglio uscente, previo parere del Comitato per le Nomine, ha espresso agli azionisti orientamenti sulla dimensione e composizione del futuro Consiglio e sulle figure manageriali e professionali la cui presenza ha ritenuto opportuna (art. 1.C.1 lett. h) del Codice di Autodisciplina⁵⁴).

In linea con la raccomandazione di cui all'art. 1.C.1 lett. j) del Codice di Autodisciplina, il Consiglio di Amministrazione, in data 29 ottobre 2012, su proposta dell'Amministratore Delegato, previo parere del Comitato Controllo e Rischi, ha approvato la normativa interna in materia di abusi di mercato e, in particolare, per la tutela delle informazioni aziendali anche riservate e delle informazioni privilegiate.

Tale normativa, tenuto conto dell'evoluzione del contesto organizzativo e normativo – in particolare della nuova normativa europea sugli abusi di mercato (Regolamento n. 596/2014/UE cd. "MAR", con efficacia a partire da luglio 2016, relativi Regolamenti attuativi e delegati, Linee Guida ESMA) – è in corso di aggiornamento per adeguarla alla citata disciplina⁵⁵.

L'orientamento del Consiglio sul cumulo degli incarichi

Con riferimento all'orientamento sul numero massimo di incarichi di amministrazione e controllo in altre società compatibile con un efficace svolgimento dell'incarico di amministratore, il Consiglio ha adottato criteri differenziati in base al ruolo (esecutivo o non esecutivo) e in relazione alla natura e dimensioni della società in cui gli incarichi sono ricoperti⁵⁶. L'individuazione del numero massimo di incarichi era stato frutto di un lavoro di analisi e approfondimento svolto dal Segretario del Consiglio, con il supporto degli uffici della Direzione Affari Societari e Governance della Società, su richiesta del Comitato per le Nomine, finalizzato ad un allineamento dello stesso alle best practice internazionali e alle indicazioni dei proxy advisor in materia.

Il ruolo del Consiglio nel Sistema di Controllo Interno e di Gestione dei Rischi

Da ultimo, con riferimento alle modifiche apportate nel luglio 2015 al Commento all'art. 1 del Codice di Autodisciplina, in relazione al ruolo del Consiglio di Amministrazione nella valutazione dell'effettivo funzionamento del sistema dei controlli interni e della gestione dei rischi che possono assumere rilievo nell'ottica della sostenibilità nel medio-lungo periodo dell'attività dell'emittente, il Consiglio Eni ha chiarito che: (i) il Consiglio di Amministrazione esercita il ruolo e le responsabilità ad esso attribuiti dall'art. 7 del Codice di Autodisciplina in materia di Sistema di Controllo Interno e di Gestione dei Rischi, oltre a quelli previsti dalla legge e dallo Statuto di Eni. In particolare, ai sensi degli artt. 7.P.3 e 7.C.1 del Codice, il Consiglio ha un ruolo di indirizzo e di valutazione dell'adeguatezza del sistema e della sua efficacia; (ii) il Consiglio non svolge un ruolo di verifica ex post degli effettivi risultati del sistema dei controlli, che non sarebbe in linea con le sue responsabilità e con quanto previsto negli artt. 7.P.3 e 7.C.1 del Codice e si sovrapporrebbe parzialmente al ruolo di altri soggetti con funzioni di controllo (come il Collegio Sindacale o la funzione internal audit). Pertanto, le indicazioni contenute nel Commento sul ruolo del Consiglio nella valutazione dell'effettivo funzionamento del sistema dei controlli interni e della gestione dei rischi sono tenute in conto da Eni come spunto di riflessione per un'eventuale evoluzione del sistema in futuro alla luce delle "best practices".

COMPOSIZIONE DEL CONSIGLIO DI AMMINISTRAZIONE (ART. 2 DEL CODICE DI AUTODISCIPLINA)

Il ruolo della Presidente

In linea con le raccomandazioni di autodisciplina e le "best practices" di riferimento, il Consiglio di Amministrazione attualmente in carica ha confermato l'attribuzione alla Presidente, indipendente ai sensi di legge, di un ruolo centrale nel sistema dei controlli interni, non conferendole deleghe operative e assicurandole il supporto, nello svolgimento delle proprie funzioni, del Segretario del Consiglio di Amministrazione, anche quale Corporate Governance Counsel⁵⁷, nominato dal Consiglio stesso.

La formazione del Consiglio

Per assicurare un efficace e consapevole svolgimento del proprio ruolo da parte di ciascun Amministratore, in linea con le raccomandazioni del Codice di Autodisciplina (art. 2.C.2), sin dal 2008 è predispo-

[54] Per maggiori approfondimenti si rinvia al paragrafo "Autovalutazione e Orientamento agli azionisti sulla composizione del Consiglio" della presente Relazione.

[55] Per maggiori approfondimenti si rinvia al paragrafo "Normativa Market Abuse" della presente Relazione.

[56] Per maggiori approfondimenti si rinvia al paragrafo dedicato a "Orientamento del Consiglio sul cumulo massimo di incarichi degli Amministratori in altre società" della presente Relazione.

[57] Per maggiori approfondimenti si rinvia al paragrafo "Segretario del Consiglio di Amministrazione e Corporate Governance Counsel" della presente Relazione.

sto e attuato un piano di formazione per il Consiglio di Amministrazione di Eni (cd. “board induction”⁵⁸), cui sono invitati a partecipare anche i Sindaci e il Magistrato della Corte dei Conti, curato dal Presidente del Consiglio di Amministrazione con il supporto del Segretario del Consiglio e Corporate Governance Counsel, con la partecipazione attiva del top management.

Inoltre, secondo le “best practices” internazionali, nel corso del mandato vengono effettuati ulteriori approfondimenti (cd. “ongoing-training”) e si prevede che almeno una volta all’anno il Consiglio si riunisca presso un sito operativo Eni anche all’estero.

In considerazione della separazione delle cariche di Presidente e Amministratore Delegato, prevista dallo Statuto di Eni, della circostanza che la carica del Presidente non è ricoperta dalla persona che controlla l’emittente e che il Presidente non è esecutivo, gli Amministratori indipendenti non hanno sinora ritenuto necessaria la designazione da parte del Consiglio di Amministrazione di un Lead Independent Director (art. 2.C.3 del Codice di Autodisciplina).

AMMINISTRATORI INDIPENDENTI (ART. 3 DEL CODICE DI AUTODISCIPLINA)

Sin dal 2006 il Consiglio di Amministrazione di Eni ha specificato le raccomandazioni previste dall’art. 3 del Codice di Autodisciplina sui criteri di indipendenza degli Amministratori, fissando nel 30% dell’emolumento fisso l’importo della “remunerazione aggiuntiva” che potrebbe pregiudicarne l’indipendenza⁵⁹, nonché definendo più puntualmente come “stretti familiari” il coniuge e i parenti o gli affini entro il secondo grado (art. 3.C.1 lett. d) e h) del Codice di Autodisciplina). Ha inoltre identificato le “società controllate aventi rilevanza strategica” in cui l’Amministratore sia stato eventualmente esponente di rilievo (art. 3.C.1 lett. b).

Inoltre, migliorando le previsioni del Codice di Autodisciplina che raccomanda che negli emittenti appartenenti all’indice FTSE-Mib, di cui Eni fa parte, almeno un terzo del Consiglio di Amministrazione sia costituito da Amministratori indipendenti (art. 3.C.3 del Codice di Autodisciplina), il Consiglio di Amministrazione di Eni è composto da 6 Amministratori indipendenti su 9 Amministratori (quindi oltre la maggioranza del Consiglio).

Le verifiche periodiche sul mantenimento dei requisiti di indipendenza da parte degli Amministratori è svolta dal Consiglio di Amministrazione con il supporto del Comitato per le Nomine, che svolge una preventiva istruttoria sulla base delle dichiarazioni rilasciate dagli Amministratori e delle informazioni a disposizione della Società.

Pur in assenza di riunioni convocate ad hoc, gli Amministratori indipendenti, tenuto conto della frequenza delle riunioni consiliari, hanno numerose occasioni di incontro nei giorni in cui si tengono le riunioni consiliari, riunendosi, anche informalmente, per scambi di riflessioni e confronti. Il tema delle riunioni degli Amministratori indipendenti è stato oggetto di riflessione nell’ambito dell’autovalutazione del Consiglio ed è emerso un ampio consenso sulla circostanza che le riunioni informali tra Consiglieri indipendenti siano utili e da reiterare, anche in assenza di un momento formale di incontro.

ISTITUZIONE E FUNZIONAMENTO DEI COMITATI INTERNI AL CONSIGLIO DI AMMINISTRAZIONE (ART. 4 DEL CODICE DI AUTODISCIPLINA)⁶⁰

Il Consiglio di Eni ha sempre istituito tutti i Comitati previsti dal Codice (art. 4.C.2), stabilendo che gli stessi (Comitato Controllo e Rischi, Comitato per le Nomine e Comitato Remunerazione - già Compensation Committee) non possano essere composti da un numero di Consiglieri che rappresentino la maggioranza del Consiglio, per non alterare il processo di formazione della volontà consiliare (art. 4.C.1 lett. a) del Codice di Autodisciplina).

Le specificazioni di Eni

Il numero di indipendenti

Le verifiche periodiche e il ruolo del Comitato per le Nomine

I Comitati del Consiglio

[58] Per maggiori approfondimenti, si rinvia al paragrafo “Formazione del Consiglio di Amministrazione” della presente Relazione.

[59] Il Consiglio ha inoltre chiarito che la remunerazione percepita dagli Amministratori per la partecipazione al Comitato Sostenibilità e Scenari non è considerata remunerazione aggiuntiva ai fini dell’indipendenza, come avviene per gli altri Comitati previsti dal Codice (art. 3.C.1 lett. d) del Codice di Autodisciplina).

[60] Per maggiori approfondimenti, si rinvia al paragrafo “Comitati del Consiglio” della presente Relazione.

Inoltre, il Consiglio di Amministrazione di Eni ha istituito il Comitato Sostenibilità e Scenari⁶¹, con funzioni propositive e consultive in materia di sostenibilità, così anticipando le modifiche apportate al Codice di Autodisciplina nel luglio 2015 (art. 4.C.2 e Commento art. 4 del Codice di Autodisciplina).

Con particolare riferimento alla composizione dei Comitati si evidenzia che i Presidenti di tutti i Comitati sono Amministratori indipendenti ai sensi di legge e di autodisciplina; il Presidente del Comitato Controllo e Rischi e il Presidente del Comitato Sostenibilità e Scenari sono inoltre Amministratori di minoranza.

Si segnala, inoltre, che, migliorando le raccomandazioni del Codice di Autodisciplina (art. 7.P.4) il Consiglio ha previsto che almeno due componenti del Comitato Controllo e Rischi possiedano un'adeguata esperienza in materia contabile e finanziaria o di gestione dei rischi, come indicato nel Regolamento del Comitato stesso. A tal proposito, il 13 aprile 2017 il Consiglio di Amministrazione di Eni ha valutato che 3 dei 4 componenti del Comitato, fra cui il Presidente, possiedono l'esperienza sopra indicata. La composizione del Comitato in termini di esperienza risulta quindi migliorativa rispetto alle previsioni del proprio Regolamento.

Anche il Comitato Remunerazione ha un numero di componenti in possesso dei requisiti di conoscenza ed esperienza in misura superiore al minimo previsto Codice: infatti, il 13 aprile 2017 il Consiglio di Amministrazione di Eni ha valutato che 3 dei 4 componenti del Comitato possiedono un'adeguata conoscenza ed esperienza in materia finanziaria o di politiche retributive.

I flussi informativi

Quanto ai flussi informativi, sin dal 2012, in ogni riunione del Consiglio, i Presidenti dei Comitati informano il Consiglio stesso sulle questioni più rilevanti esaminate dai Comitati stessi nelle ultime riunioni. Il Consiglio di Amministrazione di Eni riceve, inoltre, dai Comitati, almeno semestralmente, un'informativa sull'attività svolta (art. 4.C.1 lett. d) del Codice di Autodisciplina).

NOMINA DEGLI AMMINISTRATORI (ART. 5 DEL CODICE DI AUTODISCIPLINA)

Il Consiglio di Amministrazione ha istituito un Comitato per le Nomine attribuendogli funzioni propositive e consultive sia nelle materie previste dal Codice di Autodisciplina sia su ulteriori tematiche relative, in particolare, al sistema di nomina e alla valutazione dei requisiti dei consiglieri⁶².

Il contingency plan

Con riferimento alle raccomandazioni relative al piano di successione dell'Amministratore Delegato (art. 5.C.2 del Codice), nella riunione del 17 febbraio 2015 il Consiglio di Amministrazione, a seguito delle valutazioni del Comitato per le Nomine e in considerazione dell'assetto azionario della Società, ha condiviso di non predisporre un piano di successione dell'Amministratore Delegato, ma ha adottato un "contingency plan", che prevede le azioni da intraprendere nel caso di eventi improvvisi che impediscono all'Amministratore Delegato di esercitare le sue funzioni⁶³. Il tema è stato oggetto di riflessione anche nell'ambito dell'ultima autovalutazione del Consiglio di Amministrazione, come raccomandato dal Comitato italiano per Corporate Governance nell'ambito della propria attività di supervisione dell'applicazione del Codice⁶⁴.

REMUNERAZIONE DEGLI AMMINISTRATORI (ART. 6 DEL CODICE DI AUTODISCIPLINA)

Le informazioni sull'adesione alle raccomandazioni in materia di remunerazione, conformemente a quanto suggerito da Borsa Italiana per la redazione della presente Relazione, sono rese nell'ambito della Relazione sulla Remunerazione, di cui all'art. 123-ter del Testo Unico della Finanza, cui si rinvia.

[61] Il Comitato Sostenibilità e Scenari è stato istituito per la prima volta il 9 maggio 2014, in sostituzione del precedente Oil-Gas Energy Committee.

[62] Per maggiori approfondimenti si rinvia al paragrafo "Comitato per le Nomine" della presente Relazione.

[63] Per maggiori approfondimenti, si rinvia al paragrafo "Piano di successione per l'Amministratore esecutivo e per i ruoli di rilevanza strategica" della presente Relazione.

[64] A questo tema è dedicato un paragrafo specifico nel prosieguo del presente capitolo.

SISTEMA DI CONTROLLO INTERNO E DI GESTIONE DEI RISCHI (ART.7 DEL CODICE DI AUTODISCIPLINA)⁶⁵

Il Sistema di Controllo Interno e di Gestione dei Rischi (cd. "SCIGR") di Eni è integrato nell'assetto organizzativo, amministrativo e contabile e, più in generale, di governo societario ed è conforme alle raccomandazioni del Codice di Autodisciplina.

Gli strumenti normativi aziendali, di cui si forniranno approfondimenti nella parte della presente Relazione dedicata al SCIGR, ne disciplinano l'architettura e le modalità di funzionamento e di coordinamento dei soggetti in esso coinvolti. Nella definizione di tali strumenti normativi il Consiglio si è riservato un ruolo centrale, approvando le linee di indirizzo del SCIGR⁶⁶ e, di norma, le normative di compliance e governance.

In quest'ottica, il Consiglio di Amministrazione di Eni ha realizzato negli ultimi anni alcune rilevanti iniziative volte a consolidare ulteriormente il sistema di controllo interno, confermando l'attribuzione all'Amministratore Delegato del compito di sovrintendere al Sistema di Controllo Interno e di Gestione dei Rischi e assegnando alla Presidente del Consiglio di Amministrazione un ruolo rilevante in termini di controlli.

A tal proposito, è stato previsto che:

- in linea con le più recenti "best practices", il Responsabile Internal Audit⁶⁷ dipende gerarchicamente dal Consiglio e, per esso, dalla Presidente, fatta salva la dipendenza funzionale dello stesso Responsabile dal Comitato Controllo e Rischi e dall'Amministratore Delegato, quale Amministratore incaricato del Sistema di Controllo Interno e di Gestione dei Rischi. Il Comitato Controllo e Rischi comunque sovrintende alle attività della Direzione Internal Audit, in relazione ai compiti del Consiglio in materia (soluzione adottata dal 2012). Riferisce inoltre al Collegio Sindacale in quanto "Audit Committee" ai sensi della legislazione statunitense (soluzione adottata dal 2006) – (art. 7.C.5 lett. b) del Codice di Autodisciplina);
- le proposte relative a nomina, revoca, budget e remunerazione del Direttore Internal Audit sono formulate dalla Presidente del Consiglio di Amministrazione, d'intesa con l'Amministratore incaricato del Sistema di Controllo Interno e di Gestione dei Rischi (Amministratore Delegato) – (art. 7.C.1, ultima parte, del Codice di Autodisciplina);
- oltre a quanto sopra, la Presidente è coinvolta nelle proposte di nomina e revoca dei principali organi e organismi della Società e, in particolare, di quelli di controllo (Organismo di Vigilanza, Dirigente Preposto alla redazione dei documenti contabili societari, Responsabile della Direzione Compliance Integrata e Responsabile Risk Management Integrato);
- la Presidente del Consiglio di Amministrazione viene sentita nel processo di approvazione, da parte del Consiglio di Amministrazione, delle linee di indirizzo del Sistema di Controllo Interno e di Gestione dei Rischi, per la parte relativa alle attività di internal audit (art. 7.C.1 lett. a) del Codice di Autodisciplina);
- le linee di indirizzo sull'attività di internal audit ("Internal Audit Charter") sono approvate dal Consiglio di Amministrazione, su proposta della Presidente del Consiglio di Amministrazione, d'intesa con l'Amministratore incaricato del Sistema di Controllo Interno e di Gestione dei Rischi (Amministratore Delegato) e sentito il Comitato Controllo e Rischi (art. 7.C.1 lett. a) del Codice di Autodisciplina);
- la normativa interna (Management System Guideline) relativa al processo delle attività di internal audit è approvata dalla Presidente del Consiglio di Amministrazione, sentiti l'Amministratore incaricato del Sistema di Controllo Interno e di Gestione dei Rischi (Amministratore Delegato) e il Comitato Controllo e Rischi (art. 7.C.1 lett. a) del Codice di Autodisciplina);
- il piano di lavoro predisposto dal Responsabile Internal Audit è approvato dal Consiglio di Amministrazione, sentita anche la Presidente del Consiglio di Amministrazione (art. 7.C.1 lett. c) del Codice di Autodisciplina);
- verifiche di audit possono essere richieste anche dalla Presidente del Consiglio di Amministrazione, che ne dà contestuale comunicazione all'Amministratore incaricato del Sistema di Controllo Interno e di Gestione dei Rischi (Amministratore Delegato), al Presidente del Comitato Controllo e Rischi e al Presidente del Collegio Sindacale (art. 7.C.4 lett. d) del Codice di Autodisciplina).

[65] Maggiori dettagli sulle modalità di attuazione dei criteri e dei principi del Codice di Autodisciplina relativi al Sistema di Controllo Interno e di Gestione dei Rischi sono fornite nel successivo capitolo relativo al tema, cui si rinvia.

[66] Per "Linee di Indirizzo SCIGR" approvate dal CdA su proposta del Comitato Controllo e Rischi si intendono, ad oggi, unicamente le linee di indirizzo contenute nella Management System Guideline "Sistema di Controllo Interno e di Gestione dei Rischi", cui è dedicato uno specifico paragrafo della presente Relazione.

[67] L'Internal Audit è affidato a una struttura interna.

Il ruolo del Consiglio

I ruoli dell'Amministratore Delegato e della Presidente

L'informativa trimestrale sui rischi

Con particolare riferimento alla gestione dei rischi aziendali⁶⁸, a partire dal 9 maggio 2014 il Consiglio ha stabilito una periodicità almeno trimestrale per l'informativa da parte dell'Amministratore Delegato sui principali rischi aziendali, rafforzando così ulteriormente il modello, definito in coerenza con i principi e le "best practices" internazionali.

Il whistleblowing

Da ultimo, in relazione al Commento all'art. 7 del Codice di Autodisciplina in materia di sistemi di cd. whistleblowing, si evidenzia che Eni, anche in ragione della quotazione sul mercato azionario statunitense e in applicazione di quanto previsto anche dal Sarbanes-Oxley Act, si è già dotata di una normativa interna sulle segnalazioni anonime⁶⁹, estesa anche alle segnalazioni pervenute da terzi. Tale normativa è approvata dal Collegio Sindacale quale Audit Committee ai sensi della normativa statunitense (Commento art. 7 del Codice di Autodisciplina).

SINDACI (ART. 8 DEL CODICE DI AUTODISCIPLINA)

Sin dal 13 dicembre 2006, il Collegio Sindacale aderisce espressamente alle disposizioni del Codice che lo riguardano.

L'indipendenza dei Sindaci

Con particolare riferimento all'indipendenza, a gennaio 2016 il Collegio Sindacale ha ritenuto che il limite del 30% individuato dal Consiglio di Amministrazione quale remunerazione aggiuntiva che può compromettere l'indipendenza (v. soluzione di governance art. 3.C.1, lett. d) del Codice di Autodisciplina) per i Sindaci non comprende gli eventuali compensi ricevuti per incarichi in organi di controllo di società controllate da Eni, tenuto conto della Raccomandazione Consob del 1997 sul "sindaco di gruppo".

Per quanto riguarda la raccomandazione relativa alla remunerazione dei Sindaci (art. 8.C.3 del Codice di Autodisciplina), introdotta a luglio 2015, il Consiglio di Amministrazione di Eni ha chiarito che la stessa è riferibile all'azionista.

Il requisito di competenza

Inoltre, il Collegio Sindacale, in qualità di Comitato per il Controllo Interno e la revisione contabile ai sensi del D.Lgs. 39/2010 (testo unico in materia di revisione legale), nella riunione del 19 gennaio 2018 ha svolto una valutazione sulla propria composizione verificando il possesso del requisito richiesto delle nuove disposizioni dell'art. 19 della citata legge, come modificato dal D.Lgs. 135/2016, secondo cui "I membri del comitato per il controllo interno e la revisione contabile, nel loro complesso, sono competenti nel settore in cui opera l'ente sottoposto a revisione".

Inoltre, analogamente al processo di autovalutazione del Consiglio di Amministrazione, i Sindaci hanno effettuato una valutazione sulla composizione e funzionamento del Collegio Sindacale⁷⁰.

CONSIDERAZIONI SULLA LETTERA DEL 13 DICEMBRE 2017 DELLA PRESIDENTE DEL COMITATO PER LA CORPORATE GOVERNANCE

Nella riunione del 18 gennaio 2018 la Presidente del Consiglio di Amministrazione di Eni ha informato il Consiglio della lettera trasmessa dalla Presidente del Comitato per la Corporate Governance, indirizzata ai Presidenti dei CdA, ai Presidenti degli organi di controllo e agli Amministratori Delegati delle società quotate⁷¹, in cui sono evidenziate (i) le tre principali aree di miglioramento individuate dal Comitato per promuovere una migliore adesione al Codice di Autodisciplina a seguito del Rapporto 2017 sull'applicazione del Codice; e (ii) ulteriori aree della governance suscettibili di un miglioramento qualitativo.

Con riferimento alle tre aree di miglioramento segnalate nella lettera (relative alla disclosure in materia di informativa pre-consiliare, alle politiche in materia di remunerazione⁷², all'istituzione di un Comitato per le Nomine) nella suddetta informativa consiliare è stato evidenziato un sostanziale allineamento della Società alle raccomandazioni del Comitato.

(68) Per gli approfondimenti si rinvia al paragrafo "Management System Guideline Risk Management Integrato" della presente Relazione.

(69) Per gli approfondimenti si rinvia al paragrafo "Gestione delle segnalazioni anche anonime ricevute da Eni SpA e da società controllate in Italia e all'estero" della presente Relazione.

(70) Per maggiori approfondimenti si rinvia al paragrafo "Riunioni e funzionamento" del Collegio Sindacale della presente Relazione.

(71) La lettera e il Rapporto 2017 sono stati trasmessi anche ai suddetti destinatari di Eni.

(72) Per maggiori approfondimenti si rinvia alla Relazione sulla Remunerazione 2018, pubblicata sul sito internet di Eni www.eni.com.

Quanto alle ulteriori aree della governance suscettibili di un miglioramento qualitativo è stato sottolineato che:

- (i) in tema di adozione di piani di successione, il Consiglio Eni ha finora scelto di adottare un “contingency plan”, nel caso di impossibilità per l'Amministratore Delegato di esercitare le proprie funzioni, ma il tema è all'attenzione del Consiglio a seguito della board review;
- (ii) con riguardo alle valutazioni sul possesso dei requisiti di indipendenza e la disclosure da fornire in caso di disapplicazione sistematica ovvero riferita a singoli criteri previsti dal Codice, la Relazione sul governo societario e gli assetti proprietari di Eni è sempre stata estremamente trasparente e riporta i risultati delle verifiche svolte sull'indipendenza con indicazione delle valutazioni del Consiglio in caso di eventuali situazioni rilevanti; inoltre, il Consiglio ha attribuito al Comitato per le Nomine il compito di supportarlo nelle valutazioni, svolgendo una preventiva istruttoria, e le valutazioni sono effettuate avendo riguardo più alla sostanza che alla forma;
- (iii) in tema di autovalutazione del Consiglio (board review), Eni ha una procedura ormai standardizzata per l'attività di autovalutazione. Infatti, il Consiglio di Amministrazione ha previsto che la Società si avvalga sempre di un consulente esterno ed ha attribuito al Comitato per le Nomine il compito di sovrintendere all'autovalutazione, provvedendo all'istruttoria per la scelta del consulente esterno. Quanto alla tematica segnalata dal Comitato, da considerare in sede di autovalutazione (l'efficacia del funzionamento del Consiglio, considerando, in particolare, il contributo del board alla definizione dei piani strategici e al monitoraggio sull'andamento della gestione e sull'adeguatezza del Sistema di Controllo Interno e di Gestione dei Rischi), la stessa è stata oggetto di analisi nell'ambito dell'autovalutazione.

La Presidente del Consiglio di Amministrazione ha inoltre invitato i Presidenti dei Comitati consiliari di Eni interessati a tener conto delle raccomandazioni su indicate nelle attività di competenza.

Le raccomandazioni rappresentate nella lettera sono state inoltre oggetto di riflessione da parte dei Consiglieri in sede di autovalutazione⁷³.

Politiche in materia di diversità ed equilibrio fra i generi nella composizione degli organi sociali⁷⁴

In linea con le previsioni di legge e le raccomandazioni del Codice di Autodisciplina, la Società ha applicato misure per garantire la diversità nella composizione degli organi sociali, con particolare riferimento all'età, alla composizione di genere e di percorso formativo e professionale.

In particolare,

- per quanto riguarda gli organi di Eni SpA⁷⁵, in tema di equilibrio di genere, in ottemperanza alla previsioni di legge lo Statuto di Eni, sin dal 2012, ha previsto regole di composizione delle liste e meccanismi supplementari di voto finalizzati ad assicurare la presenza nel Consiglio e nel Collegio Sindacale del numero minimo di componenti appartenenti al genere meno rappresentato. Tali regole, richiamate anche nell'orientamento del Consiglio uscente agli azionisti, hanno trovato applicazione a partire dal rinnovo degli organi sociali di Eni SpA avvenuto nel 2014, in occasione del quale è stata assicurata, nella composizione del Consiglio di Amministrazione e del Collegio Sindacale, l'equilibrata rappresentanza dei generi, prevista dalla legge⁷⁶ giungendo da subito ad una quota di 1/3 del genere meno rappresentato nel Consiglio di Amministrazione, rispetto alla quota di 1/5 prevista dalla legge.

[73] Per maggiori approfondimenti sugli esiti dell'autovalutazione si rinvia al paragrafo “Autovalutazione e Orientamento agli azionisti sulla composizione del Consiglio” della presente Relazione.

[74] Informazioni rese anche ai sensi dell'art. 123-bis, secondo comma, lett. d-bis), del Testo Unico della Finanza.

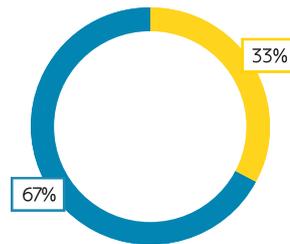
[75] Più in generale, è opportuno premettere che le “politiche di diversità” nella scelta dei candidati e nella composizione degli organi di Eni SpA sono affidate in primis agli azionisti di Eni SpA stessa che presentano le liste, stante il sistema italiano di elezione degli organi. La presentazione di una lista da parte del Consiglio di Amministrazione uscente, anche se prevista in Statuto, è una situazione che non si è mai verificata.

[76] Legge n. 120/2011 e Delibera Consob n. 18098 del 2012. In particolare, la legge prevede che il genere meno rappresentato ottenga, nel primo mandato, almeno un quinto degli Amministratori e dei Sindaci effettivi eletti e almeno un terzo nei due mandati successivi. Per maggiori approfondimenti si rinvia al successivo paragrafo “Nomina” del Consiglio di Amministrazione e “Composizione e nomina” del Collegio Sindacale della presente Relazione.

Anche in occasione del rinnovo degli organi del 2017, l'Assemblea di Eni SpA ha assicurato un'equilibrata rappresentanza di genere, nominando tre consiglieri donna, pari a un terzo del totale: si tratta della Presidente Emma Marcegaglia e di Diva Moriani, tratte dalla lista di maggioranza, e di Karina Litvack, tratta dalla lista di minoranza. L'Assemblea ha inoltre nominato due Sindaci effettivi di genere femminile su cinque (Rosalba Casiraghi, Presidente del Collegio Sindacale, tratta dalla lista di minoranza e Paola Camagni, tratta dalla lista di maggioranza).

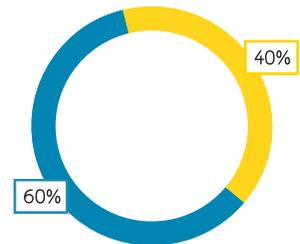
COMPOSIZIONE CONSIGLIO DI AMMINISTRAZIONE ENI SPA

■ Uomini ■ Donne



COMPOSIZIONE COLLEGIO SINDACALE ENI SPA

■ Uomini ■ Donne



Per quanto riguarda altri aspetti di diversità nella composizione del Consiglio, si evidenzia che in vista dell'Assemblea convocata per la nomina degli Amministratori, il Consiglio di Eni, nel 2014 e nel 2017, ha espresso agli azionisti il proprio orientamento sulla composizione quali-quantitativa del nuovo Consiglio ritenuta ottimale^[77].

Nell'ultimo orientamento, in particolare, il Consiglio ha sottolineato che la composizione deve tenere conto, tra l'altro, della necessità di una diversità, anche di genere e di seniority, che tenga conto delle disposizioni di legge applicabili. Inoltre, il Consiglio ha evidenziato che il mix di competenze del Consiglio dovrebbe essere ben bilanciato.

L'attuale composizione del Consiglio appare in linea con i suddetti orientamenti.

Inoltre, con specifico riferimento agli aspetti di diversità indicati nell'art. 123-bis, comma 2, lett. d-bis) del TUF, relativi all'età e al percorso formativo e professionale, pur trattandosi di un tema di competenza degli azionisti, i suddetti aspetti sono stati elemento di analisi in occasione dell'ultima autovalutazione del Consiglio.

Gli esiti dell'autovalutazione sono rappresentati nel paragrafo dedicato della presente Relazione, cui si rinvia.

Anche per quanto riguarda aspetti di diversità nella composizione del Collegio Sindacale di Eni, diversi da quello di genere già descritto, i suddetti aspetti sono stati oggetto di analisi in occasione della review del Collegio;

- quanto alle società controllate di Eni, sin dal 2011, il Consiglio di Amministrazione di Eni aveva raccomandato di anticipare alle società controllate non quotate italiane gli effetti della legge sull'equilibrio dei generi, raggiungendo così nei rinnovi 2012 la soglia di più di 1/3 di donne nei Consigli di Amministrazione e Collegi Sindacali, rispetto alle nomine di competenza del socio Eni.

Nel corso del 2013 le stesse società hanno modificato i propri statuti al fine di assicurare per tre mandati consecutivi il rispetto della citata composizione degli organi sociali^[78] (Consiglio di Amministrazione e Collegio Sindacale) anche in caso di sostituzione, garantendo, in particolare, che il genere meno rappresentato ottenga almeno un quinto dei componenti di ciascun organo per il primo mandato e un terzo per i successivi due mandati.

Si riporta di seguito la rappresentazione al 31 dicembre 2017, della presenza femminile negli organi sociali delle società controllate da Eni.

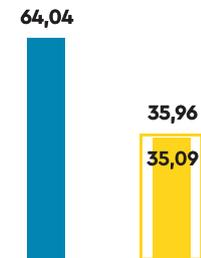
Le Politiche di diversità nel Gruppo Eni

[77] Per maggiori approfondimenti si rinvia al paragrafo "Autovalutazione e Orientamento agli azionisti sulla composizione del Consiglio" della presente Relazione.

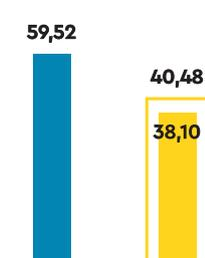
[78] Indicata all'art. 2 del decreto del Presidente della Repubblica del 30 novembre 2012, n. 251.

**CONSIGLIO DI AMMINISTRAZIONE
SOCIETÀ ITALIANE CONTROLLATE*
DA ENI SPA – 31.12.2017 (%)**

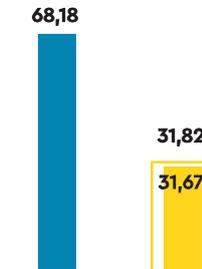
■ Uomini ■ Donne
■ Donne di designazione Eni

**COLLEGIO SINDACALE
SOCIETÀ ITALIANE CONTROLLATE*
DA ENI SPA – 31.12.2017 (%)**

■ Uomini ■ Donne
■ Donne di designazione Eni

**CONSIGLIO DI AMMINISTRAZIONE
SOCIETÀ ITALIANE ED ESTERE**
CONTROLLATE*** DA ENI SPA – 31.12.2017 (%)**

■ Uomini ■ Donne
■ Donne di designazione Eni



* Le società considerate sono le società controllate da Eni SpA consolidate in bilancio con il metodo integrale (28 società), in coerenza con la rappresentazione fornita nella "Dichiarazione consolidata di carattere non finanziario 2017".

** Gli organi di controllo non sono stati indicati, considerato che all'estero l'organo di controllo non è sempre assimilabile al Collegio Sindacale italiano, anche in ragione dei diversi modelli di governance e della normativa vigente.

*** Le società considerate sono le società italiane ed estere controllate da Eni SpA consolidate in bilancio con il metodo integrale, (28 società italiane e 147 società estere) in coerenza con la rappresentazione fornita nella "Dichiarazione consolidata di carattere non finanziario 2017".

La Management System Guideline "Corporate Governance delle società di Eni"⁷⁹ approvata dal Consiglio di Amministrazione del 30 maggio 2013 e successivamente aggiornata il 26 ottobre 2017 prevede che, fermi gli obblighi di legge, nella scelta dei componenti degli organi di amministrazione e controllo delle società controllate estere di Eni sia tenuta presente, ove possibile, l'esigenza della diversificazione anche di genere.

Assemblea e diritti degli azionisti⁸⁰

L'Assemblea degli azionisti è l'organo attraverso cui i soci possono partecipare attivamente alla vita societaria esprimendo la propria volontà con le modalità e sugli argomenti ad essi riservati dalla legge e dallo Statuto sociale. L'Assemblea degli azionisti si riunisce in forma ordinaria e straordinaria.

Le modalità di convocazione e funzionamento dell'Assemblea e le modalità di esercizio dei diritti previsti a favore degli azionisti sono regolati dalla legge e dallo Statuto.

Competenze dell'Assemblea

Ai sensi di legge, l'Assemblea ordinaria (i) approva il bilancio di esercizio (che, per Eni, si chiude il 31 dicembre); (ii) nomina e revoca gli Amministratori⁸¹, e ne determina il numero entro i limiti fissati dallo Statuto; (iii) nomina i Sindaci e il Presidente del Collegio Sindacale; (iv) conferisce l'incarico di revisione legale, su proposta motivata del Collegio Sindacale; (v) determina il compenso degli Amministratori e dei Sindaci ai sensi di legge; (vi) delibera sulla responsabilità degli Amministratori e dei Sindaci; (vii) delibera sugli altri oggetti attribuiti dalla legge alla sua competenza, nonché sulle autorizzazioni richieste dallo Statuto⁸²; (viii) approva il regolamento dei lavori assembleari.

L'Assemblea straordinaria delibera sulle modifiche statutarie e sulle operazioni di carattere straordinario, quali, ad esempio, aumenti di capitale, fusioni e scissioni, fatta eccezione per le materie la cui competenza è demandata dallo Statuto al Consiglio di Amministrazione (ai sensi dell'art. 2365, comma 2, del Codice Civile) ossia: (i) fusione per incorporazione e scissione proporzionale di società con azioni

L'Assemblea ordinaria

L'Assemblea straordinaria

[79] Per maggiori approfondimenti, si rinvia al paragrafo "Management System Guideline Corporate Governance delle società di Eni" della presente Relazione.

[80] Informazioni rese ai sensi dell'art. 123-bis, primo comma, lettere e) e l) con riferimento alle modifiche statutarie, e secondo comma, lettera c), del Testo Unico della Finanza.

[81] Ai sensi dell'art. 18 dello Statuto Eni: "Se l'Assemblea non vi ha provveduto, il Consiglio nomina fra i suoi membri il Presidente".

[82] In particolare, ai sensi dell'art. 16.1 dello Statuto Eni, l'Assemblea ordinaria autorizza il trasferimento dell'azienda.

o quote possedute dalla Società almeno nella misura del 90% del loro capitale sociale; (ii) istituzione e soppressione di sedi secondarie; e (iii) adeguamento dello Statuto alle disposizioni normative.

Per quanto attiene, in particolare, alle norme applicabili alle modifiche dello Statuto, Eni è soggetta alla disciplina normativa ordinaria, ad eccezione di quanto esposto nel paragrafo relativo ai poteri speciali riservati allo Stato della presente Relazione, cui si rinvia.

Modalità di convocazione e di partecipazione all'Assemblea

CONVOCAZIONE

La soglia minima azionaria per la convocazione

L'Assemblea è di norma convocata dal Consiglio di Amministrazione⁸³. Inoltre, a beneficio di maggior chiarezza per gli azionisti, lo Statuto ricorda la soglia minima, pari al ventesimo del capitale sociale, prevista per la convocazione dell'Assemblea su richiesta dei soci, richiamando altresì limiti e modalità di esercizio di tale facoltà previsti dalla legge⁸⁴.

L'Assemblea di bilancio

In linea con le previsioni di legge in materia, lo Statuto prevede che il Consiglio di Amministrazione possa convocare l'Assemblea di approvazione del bilancio entro 180 giorni dalla chiusura dell'esercizio sociale, fermo l'obbligo di pubblicazione del progetto di bilancio approvato dal Consiglio di Amministrazione entro i 120 giorni successivi alla chiusura dell'esercizio sociale.

L'Assemblea ordinaria e quella straordinaria si tengono normalmente in unica convocazione

L'Assemblea ordinaria e quella straordinaria, ai sensi dell'art. 16.2 dello Statuto, si tengono normalmente in unica convocazione. Il Consiglio di Amministrazione può stabilire, qualora ne ravvisi l'opportunità, che queste si tengano a seguito di più convocazioni. In ogni caso, si applicano le maggioranze costitutive e deliberative previste dalla legge.

La pubblicazione dell'avviso

AVVISO DI CONVOCAZIONE

La convocazione dell'Assemblea è effettuata mediante avviso pubblicato, entro il trentesimo giorno precedente la data dell'Assemblea in prima o unica convocazione⁸⁵, sul sito internet della Società nonché con le altre modalità previste dalla Consob con proprio Regolamento, ivi inclusa la pubblicazione per estratto sui giornali quotidiani, e la diffusione tramite meccanismo di stoccaggio centralizzato autorizzato da Consob denominato "1Info" – consultabile all'indirizzo www.1info.it.

Tale termine, ai sensi dell'art. 125-bis, comma secondo, del Testo Unico della Finanza, è anticipato al quarantesimo giorno per le Assemblee convocate per l'elezione mediante il voto di lista dei componenti degli organi di amministrazione e controllo.

L'avviso di convocazione, il cui contenuto è definito dalla legge e dallo Statuto, riporta le indicazioni necessarie ai fini della partecipazione in Assemblea, ivi incluse, in particolare, le indicazioni riguardo alle modalità di reperimento, anche tramite il sito internet della Società, dei moduli di delega e dei moduli per l'esercizio del voto per corrispondenza.

La Relazione del Consiglio

RELAZIONI SULLE MATERIE ALL'ORDINE DEL GIORNO

Con le medesime modalità ed entro il medesimo termine di pubblicazione dell'avviso di convocazione, salvo diversa previsione normativa, il Consiglio di Amministrazione mette a disposizione del pubblico una relazione sulle materie poste all'ordine del giorno della riunione assembleare.

[83] Ai sensi dell'art. 24 dello Statuto Eni, il Collegio Sindacale può, previa comunicazione al Presidente del Consiglio di Amministrazione, convocare l'Assemblea. Il potere di convocazione dell'Assemblea può essere esercitato da almeno due membri del Collegio.

[84] Ai sensi dell'art. 2367 del Codice Civile, i soci non possono richiedere la convocazione per gli argomenti sui quali l'Assemblea delibera, a norma di legge, su proposta degli Amministratori ovvero sulla base di un progetto o di una relazione da essi predisposta; al di fuori di tali casi, i soci richiedenti la convocazione devono predisporre una relazione sulle proposte concernenti le materie da trattare che il Consiglio di Amministrazione, unitamente alle proprie valutazioni eventualmente espresse, mette a disposizione del pubblico contestualmente alla pubblicazione dell'avviso di convocazione, secondo quanto disposto dall'art. 125-ter, comma terzo, del Testo Unico della Finanza. In caso di inerzia dell'organo di amministrazione, è l'organo di controllo a mettere a disposizione del pubblico la relazione dei soci con le proprie eventuali valutazioni.

[85] Tale termine è posticipato al ventunesimo giorno per le Assemblee previste dagli artt. 2446 (riduzione del capitale sociale per perdite), 2447 (riduzione del capitale sociale al di sotto del limite legale) e 2487 (nomina e revoca dei liquidatori; criteri di svolgimento della liquidazione) del Codice Civile.

Quando sono poste all'ordine del giorno materie per le quali sono astrattamente previsti termini diversi di convocazione dell'Assemblea, le relazioni illustrative sono pubblicate entro il termine di pubblicazione dell'avviso di convocazione previsto in ragione di ciascuna delle materie all'ordine del giorno.

RECORD DATE

Ai fini dell'intervento e voto in Assemblea, opera il meccanismo della cd. "record date" (art. 13.2 dello Statuto), che stabilisce che la legittimazione all'intervento e all'esercizio del diritto di voto sia attestata da una comunicazione alla Società effettuata, ai sensi di legge, da parte di un intermediario abilitato, in conformità alle proprie scritture contabili, in favore del soggetto a cui spetta il diritto di voto.

Ai fini dell'intervento e voto in Assemblea opera il meccanismo della cd. record date

La comunicazione è effettuata sulla base delle evidenze dei conti relative al termine della giornata contabile del settimo giorno di mercato aperto precedente la data fissata per l'Assemblea. Le registrazioni (in accredito o in addebito) compiute sui conti dell'intermediario successivamente a tale termine non rilevano ai fini della legittimazione all'esercizio del diritto di voto in Assemblea.

Le comunicazioni effettuate dall'intermediario devono pervenire alla Società entro la fine del terzo giorno di mercato aperto precedente la data fissata per l'Assemblea, ovvero entro il diverso termine stabilito dalla Consob, d'intesa con la Banca d'Italia, con regolamento, ferma restando la legittimazione all'intervento e al voto nei casi in cui le comunicazioni siano pervenute alla Società oltre i suddetti termini, purché entro l'inizio dei lavori assembleari della singola convocazione.

Lo Statuto chiarisce che ai fini del computo della record date si ha riguardo alla data dell'Assemblea in prima convocazione purché le date delle eventuali convocazioni successive siano indicate nell'unico avviso di convocazione; in caso contrario si ha riguardo alla data di ciascuna convocazione.

STRUMENTI PER LA PARTECIPAZIONE E IL VOTO IN ASSEMBLEA

La Società ha inteso fornire agli azionisti la possibilità di avvalersi di strumenti per agevolare la partecipazione all'Assemblea e l'esercizio del diritto di voto.

In particolare, ferma la possibilità di utilizzare il voto per corrispondenza nei termini di legge, sono stati previsti in Statuto i seguenti istituti:

- conferimento delle deleghe assembleari in via elettronica⁸⁶;
- notifica elettronica delle deleghe, per le quali è stato previsto che l'azionista possa avvalersi di apposita sezione del sito internet della Società secondo le modalità stabilite nell'avviso di convocazione;
- intervento in Assemblea mediante mezzi di telecomunicazione ovvero espressione del voto, oltre che per corrispondenza, anche in via elettronica. Lo Statuto rimette all'avviso di convocazione l'indicazione della possibilità di utilizzare tali mezzi di telecomunicazione.

RAPPRESENTANTE DESIGNATO E ALTRE INIZIATIVE A FAVORE DEGLI AZIONISTI

È stato inoltre previsto che la Società possa avvalersi della facoltà di designare un rappresentante degli azionisti (di seguito "Rappresentante designato"), al quale gli stessi possano conferire una delega, con istruzioni di voto, su tutte o parte delle materie all'ordine del giorno, sino alla fine del secondo giorno di mercato aperto precedente la data fissata per l'Assemblea.

Il Rappresentante designato

Sin dall'Assemblea 2011, Eni ha nominato un Rappresentante designato cui gli azionisti hanno potuto conferire gratuitamente delega.

Per facilitare, infine, l'attività di raccolta delle deleghe da parte delle associazioni degli azionisti dipendenti rispondenti ai requisiti della normativa vigente, lo Statuto conferma la messa a disposizione delle medesime associazioni, secondo i termini e le modalità di volta in volta concordati con i loro legali rappresentanti, di spazi da utilizzare per la comunicazione e per lo svolgimento dell'attività di raccolta di deleghe.

[86] Ai sensi dell'art. 135-novies, comma 6 del Testo Unico della Finanza, la delega elettronica può essere conferita con documento informatico sottoscritto in forma elettronica secondo le previsioni del Codice dell'Amministrazione Digitale (D.Lgs. n. 82/2005).

La sezione del sito dedicata all'Assemblea

Per assicurare agli azionisti l'esercizio dei diritti previsti nello Statuto di Eni, è stata predisposta un'apposita sezione del sito web della Società dedicata all'Assemblea, attraverso la quale è possibile, fra l'altro, porre domande prima dell'Assemblea e notificare elettronicamente la delega di voto.

Eni mette a disposizione sul proprio sito web un video e una Guida dell'Azionista con informazioni per la partecipazione e l'esercizio dei diritti in Assemblea

Inoltre, per facilitare gli azionisti nell'esercizio dei propri diritti, il modulo di delega semplice, quello per conferire delega al Rappresentante designato e la scheda di voto per corrispondenza sono messi a disposizione nell'apposita sezione dedicata del sito internet di Eni, insieme alla documentazione di interesse e alle informazioni sulle modalità per la notifica, anche elettronica, della delega, il conferimento della delega al Rappresentante designato e l'esercizio del voto per corrispondenza.

Per sollecitare l'interesse ed un maggior coinvolgimento degli azionisti nella vita societaria, la Società mette a disposizione, sul proprio sito internet un video e una Guida dell'Azionista con informazioni chiare e immediate sulle modalità di partecipazione e sui diritti esercitabili in occasione dell'Assemblea.

Le integrazioni all'ordine del giorno e le ulteriori proposte

INTEGRAZIONE DELLE MATERIE E ULTERIORI PROPOSTE DI DELIBERA

Ai sensi di legge e di Statuto, i soci che, anche congiuntamente, rappresentino almeno un quarantesimo del capitale sociale, possono:

- richiedere – salvi gli argomenti sui quali l'Assemblea delibera su proposta degli Amministratori o sulla base di progetti o relazioni da essi predisposti – entro dieci giorni dalla pubblicazione dell'avviso di convocazione, salvo diverso termine previsto dalla legge, l'integrazione dell'elenco delle materie da trattare, indicando nella domanda gli ulteriori argomenti proposti e trasmettendo al Consiglio di Amministrazione una relazione sulle materie indicate. Tale relazione deve essere messa a disposizione del pubblico, presso la sede sociale, sul sito internet della Società e con le altre modalità previste dalla regolamentazione vigente, unitamente alle valutazioni eventualmente espresse dal Consiglio di Amministrazione, contestualmente alla pubblicazione della notizia di integrazione, almeno quindici giorni prima dell'Assemblea;
- presentare ulteriori proposte di deliberazione su materie già all'ordine del giorno secondo le modalità e i termini disciplinati per l'integrazione dell'ordine del giorno.

Colui al quale spetta il diritto di voto può individualmente, anche senza rappresentare la partecipazione sopra indicata, presentare proposte di deliberazione direttamente in Assemblea sulle materie all'ordine del giorno.

Le integrazioni dell'ordine del giorno e le ulteriori proposte di delibera possono essere presentate anche in forma elettronica, nel rispetto degli eventuali requisiti strettamente necessari per l'identificazione dei richiedenti indicati dalla Società nell'avviso di convocazione.

REGOLAMENTO ASSEMBLEARE

Lo svolgimento ordinato e funzionale dei lavori assembleari e il diritto di ciascun azionista ad intervenire sui singoli argomenti all'ordine del giorno sono assicurati dal Regolamento Assembleare disponibile sul sito internet di Eni.

Le domande prima dell'Assemblea

DOMANDE PRIMA DELL'ASSEMBLEA

Il Consiglio si adopera per rendere tempestivo e agevole l'accesso alle informazioni societarie che rivestono rilievo per gli azionisti, in modo da consentire a questi ultimi un esercizio consapevole dei propri diritti⁸⁷. Inoltre, coloro ai quali spetta il diritto di voto possono porre domande sulle materie all'ordine del giorno anche prima dell'Assemblea.

Alle domande pervenute prima dell'Assemblea è data risposta al più tardi durante la stessa, anche in formato cartaceo messo a disposizione, all'inizio dell'adunanza, di ciascuno degli aventi diritto al voto. La Società può fornire una risposta unitaria alle domande aventi lo stesso contenuto e non è tenuta a rispondere quando le informazioni siano già disponibili in formato «domanda e risposta» in apposita sezione del proprio sito internet.

L'avviso di convocazione indica il termine entro il quale le domande devono pervenire alla Società: al massimo 3 giorni prima dell'Assemblea in prima o unica convocazione, ovvero 5 giorni se è indicata in avviso

[87] Per maggiori dettagli, si rinvia al capitolo "Rapporti con gli azionisti e il mercato" della presente Relazione.

l'intenzione di rispondere prima dell'Assemblea. In tale ultimo caso, le risposte devono essere fornite almeno 2 giorni prima dell'Assemblea, anche pubblicandole in apposita sezione del sito internet di Eni.

L'Assemblea è presieduta dal Presidente del Consiglio di Amministrazione o, in sua assenza o impedimento, dall'Amministratore Delegato, ovvero, in loro assenza, dal soggetto eletto dall'Assemblea stessa. Il Presidente dell'Assemblea illustra gli argomenti da trattare e dirige i lavori assicurando la correttezza della discussione e il diritto agli interventi e alle relative risposte su ciascun argomento posto all'ordine del giorno.

Consiglio di Amministrazione⁸⁸

NOMINATIVO	RUOLO	M/m	CCR	CR	CN	CSS	PRIMA NOMINA	SCADENZA
Emma Marcegaglia	Presidente Indipendente*	M					Maggio 2014	Assemblea approvazione bilancio 2019
Claudio Descalzi	Amministratore Delegato	M					Maggio 2014	Assemblea approvazione bilancio 2019
Andrea Gemma	Consigliere Indipendente	M	●	Ⓟ	●		Maggio 2014	Assemblea approvazione bilancio 2019
Pietro Angelo Guindani	Consigliere Indipendente	m		●		Ⓟ	Maggio 2014	Assemblea approvazione bilancio 2019
Karina Litvack	Consigliere Indipendente	m	●			●	Maggio 2014	Assemblea approvazione bilancio 2019
Alessandro Lorenzi	Consigliere Indipendente	m	Ⓟ	●			Maggio 2011	Assemblea approvazione bilancio 2019
Diva Moriani	Consigliere Indipendente	M	●	●	Ⓟ		Maggio 2014	Assemblea approvazione bilancio 2019
Fabrizio Pagani	Consigliere non Indipendente	M			●	●	Maggio 2014	Assemblea approvazione bilancio 2019
Domenico Livio Trombone	Consigliere Indipendente	M			●	●	Aprile 2017	Assemblea approvazione bilancio 2019
Alessandro Profumo	Consigliere Indipendente	C**			●	●	Luglio 2015***	13 aprile 2017
Roberto Ulissi	Segretario del Consiglio e Corporate Governance Counsel (Company Secretary)							

● CCR - Comitato Controllo e Rischi ● CSS - Comitato Sostenibilità e Scenari Ⓟ Presidente
● CN - Comitato per le Nomine ● CR - Comitato Remunerazione

* La Presidente è in possesso dei requisiti di indipendenza previsti dalla legge, come richiamati dallo Statuto della Società. In conformità a quanto previsto dal Codice di Autodisciplina, la Presidente non può essere dichiarata Indipendente essendo un esponente di rilievo della Società.

** Il Consigliere Profumo, che ha cessato l'incarico alla data dell'Assemblea di approvazione del bilancio 2016, tenutasi il 13 aprile 2017, era stato cooptato dal Consiglio di Amministrazione il 29 luglio 2015, in sostituzione del Consigliere Luigi Zingales che aveva rassegnato le proprie dimissioni dal Consiglio il 2 luglio 2015, e confermato dall'Assemblea degli azionisti del 12 maggio 2016.

*** Prima del 29 luglio 2015, Alessandro Profumo è stato Consigliere nel precedente mandato (5 maggio 2011 - 8 maggio 2014).

[88] Informazioni rese anche ai sensi dell'art. 123-bis, secondo comma, lettera d) del Testo Unico della Finanza.

Il Consiglio è composto da 9 Consiglieri 3 dei quali designati dagli azionisti di minoranza

Composizione

Ai sensi dell'art. 17 dello Statuto, la Società è amministrata da un Consiglio di Amministrazione composto da un numero minimo di tre a un massimo di nove componenti, nominati dall'Assemblea ordinaria che ne determina il numero entro detti limiti.

Lo Statuto prevede che gli azionisti di minoranza possano designare un numero di loro rappresentanti nel Consiglio pari a tre decimi del totale⁸⁹.

L'Assemblea del 13 aprile 2017:

- ha confermato in nove il numero degli Amministratori;
- ha confermato la durata del mandato in tre esercizi, e comunque sino alla data dell'Assemblea che sarà convocata per l'approvazione del bilancio dell'esercizio 2019;
- ha nominato il Consiglio di Amministrazione e la Presidente, nelle persone di Emma Marcegaglia (Presidente), Claudio Descalzi, Andrea Gemma, Pietro A. Guindani, Karina A. Litvack, Alessandro Lorenzi, Diva Moriani, Fabrizio Pagani e Domenico Livio Trombone; in particolare:
 - 1) Emma Marcegaglia, Claudio Descalzi, Andrea Gemma, Diva Moriani, Fabrizio Pagani e Domenico Livio Trombone sono stati eletti sulla base della lista presentata dal Ministero dell'Economia e delle Finanze, allora titolare direttamente del 4,34% del capitale sociale. Ha partecipato al voto il 63,27% del capitale sociale; la lista è stata votata dalla maggioranza degli azionisti che hanno partecipato all'Assemblea (ossia il 56,43% circa del capitale votante), pari al 35,7% del capitale sociale;
 - 2) Pietro A. Guindani, Karina A. Litvack e Alessandro Lorenzi sono stati eletti sulla base della lista presentata da Investitori Istituzionali, italiani ed esteri, titolari complessivamente dell'1,7% del capitale sociale. Ha partecipato al voto il 63,27% del capitale sociale; la lista è stata votata dalla minoranza degli azionisti che hanno partecipato all'Assemblea (ossia il 42,93% circa del capitale votante), pari al 27,16% del capitale sociale.

L'Assemblea ha inoltre nominato Presidente del Consiglio di Amministrazione Emma Marcegaglia, Amministratore indicato al primo posto nella lista di maggioranza, su proposta presentata dall'azionista Ministero dell'Economia e delle Finanze. Ha partecipato al voto il 63,01% del capitale sociale; ha votato a favore di tale nomina il 62,46% dell'intero capitale sociale, pari al 99,12% delle azioni rappresentate in Assemblea.

Il giorno 13 aprile 2017, il Consiglio ha confermato la nomina di Claudio Descalzi quale Amministratore Delegato e Direttore Generale della Società.

Il 13 aprile 2017, Roberto Ulissi, Direttore Affari Societari e Governance (Senior Executive Vice President Affari Societari e Governance) della Società, è stato confermato dal Consiglio di Amministrazione, su proposta della Presidente, quale Segretario del Consiglio stesso. Inoltre il Consiglio di Amministrazione ha attribuito al suo Segretario anche il ruolo di Corporate Governance Counsel, che, dipendendo gerarchicamente e funzionalmente dal Consiglio e, per esso, dalla Presidente, svolge un ruolo di assistenza e consulenza, indipendente dal management, nei confronti del Consiglio e dei Consiglieri e presenta al Consiglio una relazione annuale sul funzionamento della governance di Eni.

Si forniscono di seguito alcune informazioni sulle caratteristiche personali⁹⁰ e professionali dei Consiglieri di Eni attualmente in carica.

[89] L'art. 4, comma 1-bis, della legge n. 474/1994 (come modificato dal D.Lgs. n. 27/2010) nel prevedere che alle società privatizzate quotate si applichi la normativa generale dettata dal Testo Unico della Finanza, ha comunque confermato che almeno 1/5 degli Amministratori sia espresso dalle liste di minoranza.

[90] Con riferimento alla partecipazione ai Comitati, le informazioni sono aggiornate alla data di approvazione della presente Relazione, con ulteriori dettagli qualora siano avvenute variazioni nel corso del mandato.



Emma Marcegaglia

Anno di nascita: 1965

Ruolo: Presidente

Partecipazione a Comitati: -

Prima nomina: maggio 2014

Numero di incarichi ricoperti in altre società rilevanti ai fini del Codice di Autodisciplina: 1
 Lista di provenienza: maggioranza (Ministero dell'Economia e delle Finanze)

Nata a Mantova nel 1965, è Presidente di Eni da maggio 2014. Da novembre 2014 è Presidente della Fondazione Eni Enrico Mattei. È Presidente e Amministratore Delegato di Marcegaglia Holding SpA e Vice Presidente e Amministratore Delegato delle società operanti nel settore della trasformazione dell'acciaio dalla stessa controllate. È inoltre Presidente e Amministratore Delegato di Marcegaglia Investments Srl, holding di controllo delle attività diversificate del gruppo. È Presidente di Business-europe e dell'Università Luiss Guido Carli, membro del Consiglio di Amministrazione delle Società Bracco SpA e Gabetti Property Solutions SpA. Dal 1994 al 1996 è stata Vice Presidente Nazionale dei Giovani Imprenditori di Confindustria, dal 1997 al 2000 è stata Presidente dello YES (Young Entrepreneurs for Europe), dal 1996 al 2000 è stata Presidente Nazionale dei Giovani Imprenditori di Confindustria e dal 2000 al 2002 ha ricoperto il ruolo di Vice Presidente di Confindustria per l'Europa. Da maggio 2004 a maggio 2008 è stata Vice Presidente di Confindustria con delega per le infrastrutture, l'energia, i trasporti e l'ambiente, nonché Rappresentante per l'Italia dell'High Level Group per l'energia, la competitività e l'ambiente creato dalla Commissione Europea. Da maggio 2008 a maggio 2012 è stata Presidente di Confindustria. Ha ricoperto il ruolo di membro del Consiglio di Gestione del Banco Popolare e del Consiglio di Amministrazione di Finecobank SpA e Italcementi SpA. È stata infine Presidente della Fondazione Areté Onlus. È laureata in Economia Aziendale presso l'Università Bocconi di Milano. Ha frequentato il Master in Business Administration presso la New York University.



Claudio Descalzi

Anno di nascita: 1955

Ruolo: Amministratore Delegato

Partecipazione a Comitati: -

Prima nomina: maggio 2014

Numero di incarichi ricoperti in altre società rilevanti ai fini del Codice di Autodisciplina: -
 Lista di provenienza: maggioranza (Ministero dell'Economia e delle Finanze)

Nato a Milano, è Amministratore Delegato di Eni da maggio 2014. È componente del Consiglio Generale e dell'Advisory Board di Confindustria e Consigliere di Amministrazione della Fondazione Teatro alla Scala. È membro del National Petroleum Council per il 2016/2017. Inizia la sua carriera in Eni nel 1981 come Ingegnere di giacimento. Successivamente diventa Project Manager per lo sviluppo delle attività nel Mare del Nord, in Libia, Nigeria e Congo. Nel 1990 è nominato Responsabile delle attività operative e di giacimento in Italia. Nel 1994 assume il ruolo di Managing Director della consociata Eni in Congo e nel 1998 diventa Vice Chairman & Managing Director di Naoc, la consociata Eni in Nigeria. Dal 2000 al 2001 ricopre la carica di Direttore dell'area geografica Africa, Medio Oriente e Cina. Dal 2002 al 2005 è nominato Direttore dell'area geografica Italia, Africa e Medio Oriente, ricoprendo inoltre il ruolo di Consigliere di Amministrazione di diverse consociate Eni dell'area. Nel 2005 diventa Vice Direttore Generale di Eni – Divisione Exploration & Production. Dal 2006 al 2014 è stato Presidente di Assomineraria. Dal 2008 al 2014 è stato Chief Operating Officer di Eni – Divisione Exploration & Production. Dal 2010 al 2014 ha ricoperto la carica di Presidente di Eni UK. Nel 2012 Claudio Descalzi è il primo europeo, nel settore oil&gas, ad aver ricevuto il prestigioso premio internazionale SPE/AIME "Charles F. Rand Memorial Gold Medal 2012" dalla Society of Petroleum Engineers e dall'American Institute of Mining Engineers (AIME). Claudio Descalzi è Visiting Fellow of The University of Oxford. Nel dicembre 2015 entra a far parte del "Global Board of Advisors del Council on Foreign Relations". Nel dicembre 2016 è stato insignito della Laurea Honoris Causa in Ingegneria per l'Ambiente e il Territorio presso la facoltà di Ingegneria dell'Università degli Studi di Tor Vergata. Si è laureato in Fisica nel 1979 presso l'Università degli Studi di Milano.



Andrea Gemma

Anno di nascita: 1973

Ruolo: Consigliere

Partecipazione a Comitati: Comitato Remunerazione (Presidente); Comitato per le Nomine (componente); Comitato Controllo e Rischi (componente)

Prima nomina: maggio 2014

Numero di incarichi ricoperti in altre società rilevanti ai fini del Codice di Autodisciplina: 3

Lista di provenienza: maggioranza (Ministero dell'Economia e delle Finanze)

Nato a Roma nel 1973, è Consigliere di Eni da maggio 2014. È Professore di Istituzioni di Diritto Privato presso l'Università di Roma Tre, è stato visiting professor presso università europee nonché presso la Villanova University. È componente dello strategic board dell'American University of Rome. È avvocato cassazionista e ricopre la carica di Presidente di Serenissima SGR SpA nonché membro del Consiglio di Amministrazione di Banca UBAE SpA e di Global Capital PLC. È Presidente del Collegio Sindacale di PS Reti SpA e di Sirti SpA. È, inoltre, Commissario Straordinario di Valtur SpA, Commissario Liquidatore di Novit Assicurazioni SpA e di Sequoia Partecipazioni SpA.



Pietro Guindani

Anno di nascita: 1958

Ruolo: Consigliere

Partecipazione a Comitati: Comitato Sostenibilità e Scenari (Presidente); Comitato Remunerazione (componente)

Prima nomina: maggio 2014

Numero di incarichi ricoperti in altre società rilevanti ai fini del Codice di Autodisciplina: 1

Lista di provenienza: minoranza (Investitori Istituzionali italiani ed esteri)

Nato a Milano nel 1958, è Consigliere di Eni da maggio 2014. Dal mese di luglio 2008 è Presidente del Consiglio di Amministrazione di Vodafone Italia SpA, dove nel periodo 1995-2008 ha ricoperto le cariche di Direttore Generale Amministrazione, Finanza e Controllo e successivamente di Amministratore Delegato. Precedentemente ha ricoperto posizioni nella Direzione Finanza di Montedison e di Olivetti, mentre dopo la laurea in Bocconi in Economia e Commercio ha avviato la propria carriera in Citibank. Attualmente è anche Consigliere di Amministrazione e membro del Comitato di Controllo di Salini Impregilo SpA, Consigliere dell'Istituto Italiano di Tecnologia e di Cefriel-Politecnico di Milano. Partecipa al Consiglio Generale di Confindustria e al Consiglio di Presidenza di Confindustria Digitale; è Presidente di Asstel-Assotelecomunicazioni e in Assolombarda è Vice Presidente con delega a Università, Innovazione e Capitale Umano. È stato inoltre Consigliere di Société Française du Radiotéléphone – SFR S.A. (2008-2011), di Pirelli & C. SpA (2011-2014), Carraro SpA (2009-2012), Sorin SpA (2009-2012) e Fincobank SpA (2014-2017).



Karina A. Litvack

Anno di nascita: 1962

Ruolo: Consigliere

Partecipazione a Comitati: Comitato Controllo e Rischi (componente); Comitato Sostenibilità e Scenari (componente)

Prima nomina: maggio 2014

Numero di incarichi ricoperti in altre società rilevanti ai fini del Codice di Autodisciplina: -

Lista di provenienza: minoranza (Investitori Istituzionali italiani ed esteri)

Nata a Montreal nel 1962, è Consigliere di Eni da maggio 2014. Attualmente è membro del Global Advisory Council di Cornerstone Capital Inc, membro dell'Advisory Board di Bridges Ventures LLC, membro del CEO Sustainability Advisory Panel di SAP AG, membro del Board di Business for Social Responsibility e di Yachad, membro dell'Advisory Council di Transparency International UK e membro del Senior

Advisory Panel di Critical Resource. Dal 1986 al 1988 è stata membro del Team Finanziario-Corporate di PaineWebber Incorporated. Dal 1991 al 1993 è Project Manager della New York City Economic Development Corporation. Nel 1998 entra in F&C Asset Management plc dove ricopre le cariche di Analista Ethical Research, Director Ethical Research e Director responsabile della Governance e degli investimenti sostenibili (2001-2012). È stata inoltre membro del Board di Extractive Industries Transparency Initiative (2003-2009) e membro del Primary Markets Group del London Stock Exchange Primary Markets Group (2006-2012). È laureata in Economia Politica presso l'Università di Toronto e in Finance and International Business presso la Columbia University Graduate School of Business.



Alessandro Lorenzi

Anno di nascita: 1948

Ruolo: Consigliere

Partecipazione a Comitati: Comitato Controllo e Rischi (Presidente);

Comitato Remunerazione (componente)

Prima nomina: maggio 2011

Numero di incarichi ricoperti in altre società rilevanti ai fini del Codice di Autodisciplina: 1

Lista di provenienza: minoranza (Investitori Istituzionali italiani ed esteri)

Nato a Torino nel 1948, è Consigliere di Eni da maggio 2011. Attualmente è socio fondatore e partner di Tokos Srl, società di consulenza in materia di investimenti mobiliari, Consigliere di Ersel SIM SpA e di Mutti SpA. Ha iniziato la propria attività in SAIAG SpA, nell'area Amministrazione e Controllo. Nel 1975 è entrato in Fiat Iveco SpA al cui interno ha ricoperto diversi incarichi: Controller di Fiat V.I. SpA, Direttore Amministrazione, Finanza e Controllo, Capo del Personale di Orlandi SpA di Modena (1977-1980) e Project Manager (1981-1982). Nel 1983 è entrato nel Gruppo GFT assumendo la carica di Direttore Amministrazione, Finanza e Controllo della Cidat SpA, controllata di GFT SpA (1983-1984), Controller centrale del Gruppo GFT (1984-1988), Direttore Finanza e Controllo del Gruppo GFT (1989-1994) e Consigliere Delegato di GFT, con delega ordinaria e straordinaria su tutte le attività operative (1994-1995). Nel 1995 è diventato Amministratore Delegato di SCI SpA gestendone il processo di ristrutturazione. Nel 1998 è nominato Direttore Centrale e successivamente Consigliere di Ersel SIM SpA fino a giugno 2000. Nel 2000 assume l'incarico di Direttore Centrale Pianificazione e Controllo nel Gruppo Ferrero e Direttore Generale di Soremartec, società di ricerca tecnica e di marketing del Gruppo Ferrero. Nel maggio 2003 è divenuto CFO del Gruppo Coin. Nel 2006 è stato Direttore Centrale Corporate di Lavazza SpA, di cui diviene Consigliere di Amministrazione dal 2008 al giugno 2011. Da luglio 2011 a settembre 2017 è stato Presidente di Società Metropolitana Acque Torino SpA.



Diva Moriani

Anno di nascita: 1968

Ruolo: Consigliere

Partecipazione a Comitati: Comitato per le Nomine (Presidente);

Comitato Controllo e Rischi (componente); Comitato Remunerazione (componente)

Prima nomina: maggio 2014

Numero di incarichi ricoperti in altre società rilevanti ai fini del Codice di Autodisciplina: 3

Lista di provenienza: maggioranza (Ministero dell'Economia e delle Finanze)

Nata ad Arezzo nel 1968, è Consigliere di Eni da maggio 2014. Attualmente è Vicepresidente esecutivo di Intek Group SpA, Vice Presidente di KME AG, holding tedesca del gruppo KME, membro del Consiglio di Amministrazione di KME Srl, membro del Consiglio di Sorveglianza della KME Germany GmbH e membro del Consiglio di Amministrazione di Assicurazioni Generali SpA, Moncler SpA, Dynamo Academy, Fondazione Dynamo e Associazione Dynamo. È stata Amministratore Delegato del Fondo I2Capital Partners, fondo di private equity promosso da Intek Group SpA, specializzato in "special situation", dal 2007 al 2012, Amministratore Delegato di KME AG dal 2014 al 2017. È laureata in Economia e Commercio presso l'Università degli Studi di Firenze.



Fabrizio Pagani

Anno di nascita: 1967

Ruolo: Consigliere

Partecipazione a Comitati: Comitato Sostenibilità e Scenari (componente); Comitato per le Nomine (componente); Advisory Board (Presidente)⁹¹

Comitato per le Nomine (componente)

Prima nomina: maggio 2014

Numero di incarichi ricoperti in altre società rilevanti ai fini del Codice di Autodisciplina: -
Lista di provenienza: maggioranza (Ministero dell'Economia e delle Finanze)

Nato a Pisa nel 1967, è Consigliere Eni da maggio 2014. Attualmente è capo della Segreteria Tecnica del Ministro dell'Economia e delle Finanze. È stato Vice Direttore dell'International Training Programme for Conflict Management presso la Scuola Superiore S. Anna di Pisa dal 1995 al 1998, Docente di Diritto Internazionale presso la Facoltà di Scienze Politiche dell'Università di Pisa dal 1993 al 2001, Vice-Capo Ufficio Legislativo presso il Dipartimento delle Politiche Comunitarie dal 1998 al 1999 e Consigliere per gli Affari Internazionali del Ministro dell'Industria e del Commercio estero dal 1999 al 2001. È stato Senior Advisor presso l'OCSE dal 2002 al 2006, Capo della Segreteria Tecnica del Sottosegretario di Stato alla Presidenza del Consiglio dei Ministri dal 2006 al 2008, membro del Consiglio di Amministrazione di SACE, Gruppo SACE SpA, dal 2007 al 2008, Consigliere Politico del Segretario Generale dell'OCSE dal 2009 al 2011, Direttore dell'Ufficio G8/G20 dell'OCSE dal 2011 al 2013 e Consigliere economico del Presidente del Consiglio e Sherpa G20 dal 2013 al 2014. È stato NATO Fellow. È stato visiting scholar presso la Columbia University, New York. È laureato in Studi Internazionali presso la Scuola Sant'Anna di Pisa e ha conseguito il Master presso lo European University Institute, Firenze.



Domenico Livio Trombone

Anno di nascita: 1960

Ruolo: Consigliere

Partecipazione a Comitati: Comitato per le Nomine (componente);

Comitato Sostenibilità e Scenari (componente)

Prima nomina: aprile 2017

Numero di incarichi ricoperti in altre società rilevanti ai fini del Codice di Autodisciplina: 5
Lista di provenienza: maggioranza (Ministero dell'Economia e delle Finanze)

Nato a Potenza nel 1960, è Consigliere di Eni da aprile 2017. È Dottore Commercialista e Revisore Legale. È partner dello Studio Trombone Dottori Commercialisti e Associati. Attualmente è Presidente del Consiglio di Amministrazione di Carimonte Holding SpA, di Consorzio Cooperative Costruzioni – CCC, di Focus Investments SpA e di Società Gestione Crediti Delta SpA. Inoltre, è Consigliere, tra l'altro, di La Centrale Finanziaria Generale SpA e di Aeroporto Guglielmo Marconi di Bologna SpA.

Ricopre, inoltre, il ruolo di Presidente del Collegio Sindacale dell'Associazione Costruttori Italiani Macchine Attrezzature per Ceramica (Acimac), di Coop Alleanza 3.0 Sc e di Unipol Banca SpA. È Sindaco Effettivo, tra l'altro, di: Arca Assicurazioni SpA, Arca Vita SpA, CCFS Soc. Coop, Cooperare SpA, Parco SpA, Popolare Vita SpA, Unipol Finance Srl e Unipol Investment SpA. È Commissario Liquidatore in Italcarni Sc e Commissario Giudiziario e Commissario Liquidatore in Open.Co S.c. È consulente tecnico in procedimenti giudiziari, coadiutore di procedure fallimentari, liquidatore, curatore fallimentare e commissario giudiziale. Negli anni ha ricoperto incarichi in società bancarie, di gestione del risparmio e assicurative. In particolare, è stato Sindaco Effettivo in Carimonte Holding SpA, Unicredit Servizi Informativi SpA, Immobiliare Nettuno Srl e Gespro SpA. Da aprile 2006 a marzo 2007 è stato Consigliere in Aurora Assicurazioni SpA. Da ottobre 2007, fino alla fusione per incorporazione della Società in FonSai SpA, è stato Presidente del Collegio Sindacale in Unipol Assicurazioni SpA. Fino a dicembre 2008 ha ricoperto la carica di Consigliere in Banca Popolare del Materano SpA e BN-TConsulting SpA. Da aprile 2010 a ottobre 2011 è stato Presidente del Consiglio di Amministrazione di BAC Fiduciaria SpA. Da aprile 2009 a dicembre 2011 è stato Presidente del Collegio Sindacale in Arca Impresa Gestioni SGR SpA. Da aprile 2007 fino ad aprile 2012 è stato Presidente del Collegio

(91) Per maggiori informazioni sull'Advisory Board si rinvia al paragrafo "Comitati del Consiglio" della presente Relazione.

Sindacale della Cassa di Risparmio di Cento SpA. Da aprile 2010 a maggio 2016 ha ricoperto la carica di Amministratore Delegato in Carimonte Holding SpA. Da dicembre 2011 a dicembre 2012 è stato Consigliere Indipendente in Serenissima SGR SpA. Da dicembre 2011 ad aprile 2016 è stato Consigliere e Vice Presidente in Gradiente SGR SpA. Da aprile 2007 ad aprile 2016 è stato Sindaco Effettivo in Unipol Gruppo Finanziario SpA.

È laureato in Economia e Commercio presso l'Università degli Studi di Modena.

Informazioni relative al Consigliere in carica fino al 13 aprile 2017 (tratte dalla Relazione sul governo societario e gli assetti proprietari 2016).



Alessandro Profumo

Anno di nascita: 1957

Ruolo: Consigliere

In carica: da luglio 2015⁹² ad aprile 2017

Consigliere cooptato dal Consiglio di Amministrazione il 29 luglio 2015 e confermato dall'Assemblea degli azionisti del 12 maggio 2016

Nato a Genova nel 1957, è Consigliere di Eni da luglio 2015. Attualmente è Presidente di Equita SIM, di Appeal Strategy & Finance Srl e componente del Supervisory Board di Sberbank. Inoltre, è Consigliere della Fondazione TCG "Together To Go". Da febbraio 2012 è membro dell'International Advisory Board della banca brasiliana Itau-Unibanco. Ha iniziato la propria attività nel 1977 presso il Banco Lariano, diventando in seguito Direttore di filiale in Milano. Nel 1987 è entrato in McKinsey assumendo il ruolo di Project Manager in ambito strategico per le compagnie finanziarie. Nel 1989 è nominato Responsabile delle relazioni con le istituzioni finanziarie e dei progetti di organizzazione e sviluppo integrati in Bain, Cuneo e Associati (oggi Bain & Company). Nel 1991 ha lasciato il settore della consulenza aziendale per ricoprire l'incarico di Direttore Centrale responsabile dei settori bancario e parabancario per la RAS, Riunione Adriatica di Sicurtà. Sua anche la responsabilità dello sviluppo reddituale dell'azienda di credito di proprietà del gruppo e delle società di distribuzione e di gestione operanti nel settore della gestione del risparmio. Nel 1994 è entrato a far parte di Credito Italiano come Condirettore Centrale, responsabile della funzione Programmazione e Controllo e, nel 1995, ne diviene Direttore Generale. Nel 1997 è nominato Amministratore Delegato di Credito Italiano e successivamente di Unicredit, carica che mantiene fino al settembre 2010. A livello internazionale è stato Presidente della European Banking Federation a Bruxelles e dell'International Monetary Conference a Washington. Nel maggio 2004 gli è stata conferita l'onorificenza di Cavaliere al Merito del Lavoro. Dal 2006 al 2014 è stato Consigliere dell'Università Luigi Bocconi, dal 2011 al 2014 è stato Consigliere di Eni e dal 2012 al 2015 è stato Presidente di Banca Monte dei Paschi di Siena. Dal 2014 al 2015 è stato Presidente del CASL (Comitato per gli Affari Sindacali e del Lavoro dell'ABI). Da febbraio 2012 ha fatto parte di un gruppo di esperti europei "High Level Expert Group" per valutare il funzionamento del settore bancario nell'UE e per individuare possibili misure per riformarne la struttura. Ha lasciato questa carica al momento della nomina alla Presidenza di Banca Monte dei Paschi di Siena. È laureato in Economia Aziendale presso l'Università Luigi Bocconi di Milano.

Nomina⁹³

VOTO DI LISTA

Al fine di consentire la presenza in Consiglio di Amministratori designati dagli azionisti di minoranza, la nomina degli Amministratori avviene mediante voto di lista.

Tale meccanismo è previsto dallo Statuto della Società sin dal 1994, in ossequio alle disposizioni speciali ad essa applicabili previste dall'art. 4 della legge n. 474/1994. Tuttavia, la norma, modificata dal decreto legislativo n. 27/2010 con l'introduzione nell'art. 4 citato del comma 1-bis, prevede che,

La nomina degli Amministratori avviene mediante voto di lista

[92] Il Consigliere Profumo è stato nominato per la prima volta in Eni dall'Assemblea del 5 maggio 2011 fino alla scadenza del mandato consiliare, avvenuta alla data dell'Assemblea dell'8 maggio 2014.

[93] Informazione resa anche ai sensi dell'art. 123-bis, primo comma, lettera l) del Testo Unico della Finanza.

nelle Assemblee convocate dopo il 31 ottobre 2010, le modalità di nomina dei componenti degli organi sociali siano allineate a quelle previste per tutte le società quotate, con l'eccezione del numero di componenti del Consiglio riservati alle minoranze azionarie. L'art. 4, comma 1-bis, della legge n. 474/1994 conferma, infatti, che alle liste di minoranza debba essere riservato complessivamente almeno un quinto degli Amministratori con diritto di voto, con arrotondamento, in caso di numero frazionario, all'unità superiore.

Peraltro lo Statuto di Eni riconosce alle minoranze i tre decimi dei componenti del Consiglio.

La percentuale del capitale
per la presentazione delle liste

LEGITTIMAZIONE ALLA PRESENTAZIONE DELLE LISTE

Ai sensi dell'art. 17 dello Statuto, come modificato per adeguarne le previsioni alle disposizioni del citato decreto legislativo hanno diritto di presentare liste gli azionisti⁹⁴ che, da soli o insieme ad altri, rappresentino almeno l'1% del capitale sociale o la diversa misura stabilita dalla Consob con proprio regolamento. Sin dal 2011, e da ultimo con delibera 24 gennaio 2018, Consob ha individuato per Eni la percentuale dello 0,5% del capitale sociale della Società.

La titolarità della quota minima necessaria alla presentazione delle liste è determinata avendo riguardo alle azioni che risultano registrate a favore del socio nel giorno in cui le liste sono depositate presso la Società, non rilevando eventuali successivi trasferimenti delle azioni.

Ogni azionista può presentare, o concorrere alla presentazione, e votare una sola lista. I soggetti che lo controllano, le società da essi controllate e quelle sottoposte a comune controllo non possono presentare, né concorrere alla presentazione di altre liste né votarle, nemmeno per interposta persona o per il tramite di società fiduciarie.

I termini di deposito
e pubblicazione delle liste

COMPOSIZIONE, PRESENTAZIONE E PUBBLICAZIONE DELLE LISTE

Le liste, in cui i candidati sono elencati in numero progressivo e con espressa individuazione di quelli in possesso dei requisiti di indipendenza previsti dalla legge e dallo Statuto, sono depositate presso la sede sociale almeno venticinque giorni prima della data dell'Assemblea convocata per deliberare sulla nomina dei componenti del Consiglio di Amministrazione e sono messe a disposizione del pubblico, sul sito internet della Società e con le altre modalità previste dalla legge⁹⁵ e dalla Consob con proprio regolamento, almeno ventuno giorni prima della medesima data. Le liste sono, inoltre, comunicate a Borsa Italiana SpA.

I requisiti dei candidati

Tutti i candidati devono possedere i requisiti di onorabilità prescritti dalla normativa vigente. Unitamente al deposito di ciascuna lista, a pena di inammissibilità della stessa, devono essere depositati il curriculum professionale di ciascun candidato e le dichiarazioni con le quali i medesimi accettano la propria candidatura e attestano l'inesistenza di cause di ineleggibilità e incompatibilità, nonché il possesso dei requisiti di onorabilità ed eventuale indipendenza stabiliti dalla legge e dallo Statuto⁹⁶.

Inoltre, in linea con le disposizioni di legge, lo Statuto di Eni⁹⁷ prevede che – in occasione dei primi tre rinnovi del Consiglio di Amministrazione successivi al 12 agosto 2012 – le liste che presentano un numero di candidati pari o superiore a tre devono includere candidati di genere diverso, secondo quanto specificato nell'avviso di convocazione dell'Assemblea ai fini dell'equilibrio tra generi⁹⁸. Quando il numero dei rappresentanti del genere meno rappresentato deve essere, per legge, almeno pari a tre, le liste che concorrono per la nomina della maggioranza dei componenti del Consiglio devono includere almeno due candidati del genere meno rappresentato nella lista.

[94] Ai sensi dell'art. 17.3 dello Statuto, il Consiglio di Amministrazione può presentare una lista di candidati.

[95] In ossequio a quanto previsto dall'art. 147-ter del Testo Unico della Finanza e dallo Statuto di Eni, le liste possono essere depositate presso la Società anche tramite un mezzo di comunicazione a distanza, nel rispetto degli eventuali requisiti strettamente necessari per l'identificazione dei richiedenti indicati dalla Società nell'avviso di convocazione.

[96] Si raccomanda altresì che le dichiarazioni contengano l'attestazione sull'eventuale possesso dei requisiti di indipendenza ai sensi dell'art. 3 del Codice di Autodisciplina.

[97] Cfr. artt. 17 e 34 dello Statuto della Società.

[98] Per il secondo mandato, la legge prevede che 1/3 del Consiglio appartenga al genere meno rappresentato. In Eni tale rappresentanza era già presente nel primo mandato.

Qualora il meccanismo del voto di lista non assicuri la quota minima di genere prevista per legge, è previsto un meccanismo, imparziale, basato sui quozienti dei voti ottenuti dai candidati, per l'individuazione di quelli del genere più rappresentato da sostituire con appartenenti al genere meno rappresentato, eventualmente indicati nella stessa lista ovvero scelti dall'Assemblea.

Le liste devono inoltre essere corredate dell'indicazione dell'identità dei soci che le hanno presentate con la percentuale di partecipazione complessivamente detenuta⁹⁹.

A seguito dell'espletamento delle formalità di voto, si procede alla nomina traendo i sette decimi degli Amministratori (con arrotondamento, in caso di numero frazionario, all'unità inferiore), nell'ordine progressivo con cui sono elencati, dalla lista che ha ottenuto la maggioranza dei voti e i restanti dalle altre liste che non siano collegate in alcun modo, nemmeno indirettamente, con i soci che hanno presentato o votato la lista risultata prima per numero di voti¹⁰⁰; a tal fine, i voti ottenuti dalle liste stesse saranno divisi successivamente per uno o due o tre secondo il numero progressivo degli Amministratori da eleggere.

I quozienti così ottenuti saranno assegnati progressivamente ai candidati di ciascuna di tali liste, secondo l'ordine dalle stesse rispettivamente previsto. I quozienti così attribuiti ai candidati delle varie liste verranno disposti in unica graduatoria decrescente. Risulteranno eletti coloro che avranno ottenuto i quozienti più elevati. Nel caso in cui più candidati abbiano ottenuto lo stesso quoziente, risulterà eletto il candidato della lista che non abbia ancora eletto alcun Amministratore o che abbia eletto il minor numero di Amministratori.

Nel caso in cui nessuna di tali liste abbia ancora eletto un Amministratore ovvero tutte abbiano eletto lo stesso numero di Amministratori, nell'ambito di tali liste risulterà eletto il candidato di quella che abbia ottenuto il maggior numero di voti. In caso di parità di voti di lista e sempre a parità di quoziente, si procederà a nuova votazione da parte dell'intera Assemblea risultando eletto il candidato che ottenga la maggioranza semplice dei voti.

Sono inoltre previsti meccanismi suppletivi nel caso in cui, a seguito dell'applicazione della procedura sopra descritta, non risultasse nominato il numero minimo di Amministratori indipendenti statutariamente prescritto.

Per la nomina degli Amministratori che non siano stati eletti, per qualsiasi ragione (ivi inclusa l'impossibilità di completamento dell'organo a seguito del voto di lista), con la procedura di cui sopra, l'Assemblea delibera con le maggioranze di legge, in modo tale da assicurare comunque che la composizione del Consiglio sia conforme alla legge e allo Statuto.

La procedura del voto di lista si applica solo in caso di rinnovo dell'intero Consiglio di Amministrazione.

Ai sensi dell'art. 2386 del Codice Civile, richiamato dall'art. 17.5 dello Statuto di Eni, qualora nel corso dell'esercizio vengano a mancare uno o più Amministratori, gli altri provvedono a sostituirli, con deliberazione approvata dal Collegio Sindacale, purché la maggioranza sia sempre costituita da Amministratori nominati dall'Assemblea. Il Comitato per le Nomine propone al Consiglio i candidati alla carica di Amministratore, assicurando il rispetto delle prescrizioni sul numero minimo di Amministratori indipendenti e sulle quote riservate al genere meno rappresentato. Gli Amministratori così nominati restano in carica fino all'Assemblea successiva, che provvede alla conferma ovvero alla nomina di altri Amministratori.

Se viene meno la maggioranza degli Amministratori nominati dall'Assemblea, si intenderà dimissionario l'intero Consiglio e l'Assemblea dovrà essere convocata senza indugio dal Consiglio di Amministrazione per la ricostituzione dello stesso.

[99] Inoltre, in caso di deposito delle liste attraverso un mezzo di comunicazione a distanza i requisiti per l'identificazione dei richiedenti sono definiti nell'avviso di convocazione.

[100] I criteri di collegamento sono definiti dall'art. 144-quinquies del Regolamento Emittenti Consob.

Lo Statuto di Eni prevede regole per assicurare la diversità di genere nella composizione del Consiglio

Il voto di lista

I meccanismi suppletivi

La sostituzione

Piano di successione dell'Amministratore esecutivo e per i ruoli di rilevanza strategica

Il Consiglio ha adottato un contingency plan per eventi improvvisi che impediscano all'Amministratore Delegato di esercitare le sue funzioni

In materia di piani di successione degli Amministratori esecutivi, il Consiglio di Amministrazione ha attribuito al Comitato per le Nomine la competenza a formulare una proposta al Consiglio stesso sul piano di successione dell'Amministratore Delegato, laddove possibile e opportuno in relazione all'assetto azionario della Società.

Nella riunione del 17 febbraio 2015, il Consiglio di Amministrazione, a seguito delle valutazioni del Comitato per le Nomine, ha condiviso di non predisporre un piano di successione dell'Amministratore Delegato, in considerazione dell'attuale assetto azionario della Società, ma ha deliberato un "contingency plan", che prevede le azioni da intraprendere nel caso di eventi improvvisi che impediscono all'Amministratore Delegato di esercitare le sue funzioni.

Processo e metodologia per i ruoli di rilevanza strategica

Il processo e la metodologia di pianificazione delle successioni per i ruoli di rilevanza strategica aziendale, incluse le posizioni che rientrano nei poteri di nomina del Consiglio di Amministrazione, rappresentano un'attività consolidata sin dal 2012 in Eni e sono curati dalle competenti Funzioni Risorse Umane di Eni.

Le attività del Comitato per le Nomine

Nel corso del 2017 il Comitato per le Nomine ha affrontato il tema dei piani di successione per le nomine di sua competenza, con riferimento alle designazioni del Dirigente Preposto alla redazione dei documenti contabili societari, del Responsabile della funzione Internal Audit, dei componenti dell'Organismo di Vigilanza di Eni SpA e dei componenti del Consiglio di Amministrazione di Eni International BV.

Requisiti di indipendenza

LE PREVISIONI DI LEGGE E DI STATUTO

I requisiti di legge e di Statuto

Il Testo Unico della Finanza stabilisce che almeno uno degli Amministratori, ovvero due, se il Consiglio è composto da più di sette membri, devono possedere i requisiti di indipendenza stabiliti per i Sindaci delle società quotate dall'art. 148, comma 3, dello stesso Testo Unico, nonché, se lo Statuto lo prevede, gli ulteriori requisiti previsti dai codici di comportamento.

L'art. 17.3 dello Statuto di Eni, migliorando tale previsione normativa, prevede che almeno un Amministratore, se il Consiglio è composto da un numero di membri non superiore a cinque, ovvero almeno tre, se il Consiglio è composto da un numero di membri superiore a cinque, possiedano i citati requisiti di indipendenza. La stessa norma statutaria ha poi previsto un meccanismo, suppletivo rispetto al sistema di elezione ordinario, che assicuri comunque la presenza del numero minimo di Amministratori indipendenti in Consiglio. Con queste disposizioni, Eni ha inteso rafforzare la presenza degli Amministratori indipendenti nel Consiglio.

LE RACCOMANDAZIONI DEL CODICE DI AUTODISCIPLINA

I requisiti di autodisciplina

L'art. 3 del Codice di Autodisciplina, inoltre, raccomanda che un numero adeguato di Amministratori non esecutivi siano indipendenti, nel senso che non intrattengono, né hanno di recente intrattenuto, neppure indirettamente, con l'emittente o con soggetti legati all'emittente, relazioni tali da condizionarne attualmente l'autonomia di giudizio. Il numero e le competenze degli Amministratori indipendenti devono essere adeguati in relazione alle dimensioni del Consiglio e all'attività svolta dall'emittente e tali da consentire la costituzione di comitati all'interno del Consiglio, secondo le indicazioni contenute nel Codice.

Negli emittenti appartenenti all'indice FTSE-Mib, come Eni, il Codice raccomanda che almeno un terzo del Consiglio di Amministrazione sia costituito da Amministratori indipendenti. Se a tale quota corrisponde un numero non intero, quest'ultimo è arrotondato per difetto. In ogni caso gli Amministratori indipendenti non sono meno di due.

LE SPECIFICAZIONI DI ENI

Con riferimento ai requisiti, Eni ha specificato ulteriormente quelli previsti dal Codice in tre punti:

- sono state identificate le “società controllate aventi rilevanza strategica”, in cui l'Amministratore sia stato eventualmente esponente di rilievo¹⁰¹;
- è stato fissato nel 30% dell'emolumento “fisso” di Amministratore non esecutivo della Società l'importo della “remunerazione aggiuntiva” che pregiudica la posizione di indipendenza¹⁰²;
- è stata specificata la definizione di “stretti familiari”, intendendosi per tali il coniuge, i parenti o gli affini entro il secondo grado¹⁰³.

LE VALUTAZIONI DEL CONSIGLIO

La valutazione di indipendenza degli Amministratori è effettuata dal Consiglio, previa istruttoria del Comitato per le Nomine, sia sulla base dei criteri definiti dal Testo Unico della Finanza sia sulla base dei requisiti previsti dal Codice di Autodisciplina.

In occasione della nomina, successivamente alla stessa, periodicamente, e qualora si renda necessario in ragione di particolari eventi che potrebbero incidere sulla loro indipendenza, gli Amministratori non esecutivi rilasciano le dichiarazioni relative al possesso dei requisiti di indipendenza e il Consiglio ne valuta la sussistenza, tenendo conto di tutti i criteri su indicati e, come previsto dal Codice di Autodisciplina, avendo più riguardo alla sostanza che alla forma. Tale valutazione è effettuata anche al ricorrere di circostanze rilevanti ai fini dell'indipendenza. Il Comitato per le Nomine provvede all'istruttoria relativa alle verifiche del Consiglio sui requisiti di indipendenza degli Amministratori.

In particolare, con riferimento agli Amministratori in carica, sono state effettuate le seguenti valutazioni sull'indipendenza:

- nella riunione del 13 aprile 2017, subito dopo la nomina, il Consiglio di Amministrazione, sulla base delle dichiarazioni rese dagli Amministratori e delle informazioni a disposizione della Società, ha accertato il possesso dei requisiti di indipendenza previsti dalla legge, richiamati dallo Statuto della Società, da parte della Presidente Emma Marcegaglia e dei Consiglieri Andrea Gemma, Pietro A. Guindani, Karina Litvack, Alessandro Lorenzi, Diva Moriani e Domenico Livio Trombone.

Con riferimento ai requisiti di indipendenza del Codice di Autodisciplina, cui Eni aderisce, il Consiglio ha inoltre ritenuto indipendenti, sulla base dei parametri e criteri applicativi raccomandati dal Codice, i Consiglieri Gemma, Guindani, Litvack, Lorenzi, Moriani e Trombone. La Presidente Emma Marcegaglia, in conformità a quanto previsto dal Codice di Autodisciplina, non può essere dichiarata indipendente essendo un esponente di rilievo della Società¹⁰⁴.

- nella riunione del 15 febbraio 2018, previa istruttoria del Comitato per le Nomine, sulla base delle dichiarazioni rilasciate dagli Amministratori e delle informazioni a disposizione della Società, il Consiglio ha confermato le precedenti valutazioni.

In tale occasione, il Consiglio ha ritenuto non significativi, considerando anche il periodo di riferimento indicato dal Codice di Autodisciplina, i rapporti commerciali tra Eni e Vodafone Italia, società della quale il Consigliere Guindani è esponente di rilievo, ai fini della valutazione di indipendenza del Consigliere stesso, nonché i rapporti fra Eni e Selecta SpA e fra Eni e le società del gruppo KME (società su cui la Consigliere Moriani esercita influenza notevole), ai fini della valutazione di indipendenza della Consigliere stessa, avuto anche riguardo alla tipologia e al valore dei rapporti stessi. I rapporti sono stati valutati sulla base delle dichiarazioni dei Consiglieri, delle informazioni a disposizione della società e tenendo conto del fatto che – per la natura delle società citate – le operazioni fra le stesse ed Eni sono state soggette alla disciplina delle operazioni con parti correlate e oggetto della relativa reportistica agli organi.

[101] Criterio 3.C.1.b).

[102] Criterio 3.C.1.d). Il Consiglio ha inoltre chiarito che la remunerazione percepita dagli Amministratori per la partecipazione al Comitato Sostenibilità e Scenari non è considerata remunerazione aggiuntiva ai fini dell'indipendenza, come avviene per gli altri Comitati previsti dal Codice.

[103] Criterio 3.C.1.h).

[104] Pur essendo la Presidente del Consiglio un Amministratore non esecutivo, il Codice lo considera un esponente di rilievo della Società (Criterio Applicativo 3.C.2 del Codice di Autodisciplina).

La valutazione del Consiglio e l'istruttoria del Comitato per le Nomine

7 Amministratori su 9 sono indipendenti ai sensi di legge.
6 Amministratori su 9 sono indipendenti ai sensi del Codice di Autodisciplina

Il Collegio Sindacale ha sempre verificato la corretta applicazione dei criteri e delle procedure di accertamento adottati dal Consiglio per valutare l'indipendenza dei propri componenti.

Le valutazioni del Consiglio sono riportate in modo schematico anche nelle tabelle allegate alla presente Relazione.

Requisiti di onorabilità, cause di ineleggibilità e incompatibilità

I requisiti di legge

Il Testo Unico della Finanza prevede che i soggetti che svolgono funzioni di amministrazione e direzione delle società quotate debbano possedere i requisiti di onorabilità prescritti per i membri degli organi di controllo dal Regolamento del Ministro della Giustizia emanato ai sensi dell'art. 148 dello stesso Testo Unico¹⁰⁵.

L'art. 17.3 dello Statuto, nel recepire tale previsione normativa, ha stabilito che tutti i candidati alla carica di Consigliere di Amministrazione debbano possedere i requisiti di onorabilità prescritti dalla normativa vigente. Agli Amministratori è richiesto, inoltre, il possesso degli ulteriori specifici requisiti previsti dalle norme speciali ad essi eventualmente applicabili.

La valutazione periodica del Consiglio

La medesima disposizione statutaria prevede che il Consiglio valuti periodicamente, unitamente ai requisiti di indipendenza, anche quelli di onorabilità degli Amministratori, nonché l'inesistenza di cause di ineleggibilità e incompatibilità.

Sempre ai sensi dell'art. 17.3 dello Statuto, nel caso in cui in capo ad un Amministratore non sussistano o vengano meno i requisiti di indipendenza od onorabilità dichiarati e normativamente prescritti ovvero sussistano cause di ineleggibilità o incompatibilità, il Consiglio dichiara la decadenza dell'Amministratore e provvede alla sua sostituzione ovvero lo invita a far cessare la causa di incompatibilità entro un termine prestabilito, pena la decadenza dalla carica.

L'istruttoria del Comitato per le Nomine

Il Comitato per le Nomine provvede all'istruttoria relativa alle verifiche periodiche del Consiglio sui requisiti di onorabilità degli Amministratori e sull'assenza di cause di ineleggibilità o incompatibilità in capo agli stessi.

In occasione della nomina, successivamente alla stessa, periodicamente, gli Amministratori rilasciano le dichiarazioni relative al possesso dei requisiti di onorabilità richiesti dalle norme ad essi applicabili, nonché sull'assenza di cause di ineleggibilità, incompatibilità e decadenza, e il Consiglio ne valuta la sussistenza, come previsto dalla regolamentazione vigente. Gli Amministratori nominati devono comunicare alla Società l'eventuale perdita dei requisiti di indipendenza e onorabilità, nonché la sopravvenienza di cause di ineleggibilità o incompatibilità.

Le valutazioni effettuate

Il Consiglio di Amministrazione, nella riunione del 13 aprile 2017, dopo la nomina e, previa istruttoria da parte del Comitato per le Nomine, nella riunione del 15 febbraio 2018, sulla base delle dichiarazioni rese e delle informazioni a disposizione della Società, ha constatato la sussistenza dei requisiti di onorabilità e l'assenza di cause di incompatibilità e ineleggibilità, anche con riferimento alle eventuali partecipazioni di Eni al capitale di società del settore finanziario, bancario e/o assicurativo, da parte di tutti gli Amministratori.

Orientamento del Consiglio sul cumulo massimo di incarichi degli Amministratori in altre società

Con delibera del 13 aprile 2017 (confermando il precedente orientamento del 17 settembre 2015) il Consiglio ha definito i criteri generali circa il numero massimo di incarichi di amministrazione e controllo in altre società, compatibile con un efficace svolgimento del ruolo di Amministratore di Eni.

[105] Decreto ministeriale 30 marzo 2000, n. 162.

La delibera del Consiglio prevede che:

- un Amministratore esecutivo non dovrebbe ricoprire la carica di: (i) Consigliere esecutivo in altra società quotata in mercati regolamentati, italiani o esteri, ovvero in una società finanziaria¹⁰⁶, bancaria o assicurativa o con un patrimonio netto superiore a 10 miliardi di euro; e (ii) Consigliere non esecutivo o Sindaco (o componente di altro organo di controllo) in più di una delle predette società; (iii) Consigliere non esecutivo di un altro emittente di cui sia Consigliere esecutivo un Amministratore di Eni¹⁰⁷;
- un Amministratore non esecutivo, oltre alla carica ricoperta nella Società, non dovrebbe ricoprire la carica di: (i) Consigliere esecutivo in più di una delle predette società¹⁰⁸ e la carica di Consigliere non esecutivo o di Sindaco (o componente di altro organo di controllo) in più di tre delle società indicate; ovvero (ii) la carica di Consigliere non esecutivo o di Sindaco (o componente di altro organo di controllo) in più di cinque delle predette società; (iii) Consigliere esecutivo di un altro emittente di cui sia Consigliere non esecutivo un Amministratore esecutivo di Eni.

Restano escluse dal limite di cumulo le cariche ricoperte in società del Gruppo Eni.

Nel caso di superamento dei limiti indicati, gli Amministratori informano tempestivamente il Consiglio, il quale valuta la situazione alla luce dell'interesse della Società e invita l'Amministratore ad assumere le conseguenti decisioni.

In ogni caso, prima di assumere un incarico di Amministratore o di Sindaco (o componente di altro organo di controllo) in altra società non partecipata o controllata, direttamente o indirettamente, da Eni, l'Amministratore esecutivo informa il Consiglio di Amministrazione, che preclude l'assunzione dell'incarico ove ne ravvisi l'incompatibilità con le funzioni attribuite all'Amministratore esecutivo e con l'interesse di Eni. La disciplina riferita all'Amministratore esecutivo si applica anche ai Direttori Generali, ove nominati, ad eccezione delle previsioni sul divieto di cross-directorship.

Il Consiglio di Amministrazione, successivamente alla nomina, periodicamente e, da ultimo, previa istruttoria da parte del Comitato per le Nomine, sulla base delle informazioni fornite, nella riunione del 15 febbraio 2018 ha verificato che tutti gli Amministratori rispettano i citati limiti al cumulo degli incarichi.

Informazioni di dettaglio sul numero degli incarichi ricoperti dai componenti del Consiglio, con riferimento all'ultima verifica del 15 febbraio 2018 sono disponibili nella tabella allegata alla presente Relazione.

Nel paragrafo dedicato all'autovalutazione del Consiglio della presente Relazione, sono fornite informazioni sugli esiti dell'autovalutazione stessa circa il livello complessivo di impegno, motivazione e partecipazione dei Consiglieri alle riunioni del Consiglio e dei Comitati¹⁰⁹. Inoltre, nella citata tabella allegata alla presente Relazione è indicata la partecipazione dei singoli Consiglieri alle riunioni del Consiglio e dei Comitati di cui sono componenti.

Poteri e compiti

Il Consiglio di Amministrazione è investito dei più ampi poteri per l'amministrazione ordinaria e straordinaria della Società in relazione all'oggetto sociale.

Con delibera 13 aprile 2017, il Consiglio ha confermato Amministratore Delegato e Direttore Generale Claudio Descalzi¹¹⁰, conferendogli tutti i poteri di amministrazione della Società con esclusione di alcune attribuzioni che il Consiglio si è riservato in via esclusiva e di quelle non delegabili per legge.

[106] Sono state considerate quali società finanziarie, ai fini della valutazione del cumulo degli incarichi, gli intermediari finanziari di cui all'art. 106 del decreto legislativo n. 385/1993 (Testo Unico Bancario) e le imprese che svolgono attività e servizi di investimento o di gestione collettiva del risparmio ai sensi del Testo Unico della Finanza.

[107] Art. 2.C.5 del Codice di Autodisciplina.

[108] Nella riunione del 15 febbraio 2018, su proposta del Comitato per le Nomine, il Consiglio ha specificato, conformemente all'art. 1.C.2 del Codice di autodisciplina, che le società quotate rilevanti ai fini del cumulo sono le società quotate in mercati regolamentati.

[109] Si rinvia al paragrafo "Autovalutazione e Orientamento agli azionisti sulla composizione del Consiglio" della presente Relazione.

[110] Claudio Descalzi è stato nominato Amministratore Delegato della Società per la prima volta il 9 maggio 2014. Dal 2008 fino a maggio 2014 è stato Direttore Generale (Chief Operating Officer di Eni) della Divisione Exploration & Production di Eni SpA.

L'Amministratore esecutivo

L'Amministratore non esecutivo

L'informazione al Consiglio

La valutazione del Consiglio e l'istruttoria del Comitato per le Nomine

Nella stessa riunione, il Consiglio ha altresì confermato, in conformità al Codice di Autodisciplina delle società quotate, la dipendenza gerarchica del Responsabile della funzione Internal Audit dal Consiglio e, per esso, dalla Presidente Emma Marcegaglia, fatta salva la dipendenza funzionale dello stesso dal Comitato Controllo e Rischi e dall'Amministratore Delegato, quale amministratore incaricato di sovrintendere al Sistema di Controllo Interno e di Gestione dei Rischi. Il Consiglio ha, inoltre, deliberato che la Presidente svolga le sue funzioni statutarie di rappresentanza gestendo i rapporti istituzionali della Società in Italia, in condivisione con l'Amministratore Delegato.

I poteri riservati del Consiglio

Ai sensi della citata delibera sui poteri riservati, il Consiglio:

- 1) definisce il sistema e le regole di governo societario della Società e del Gruppo e approva la Relazione sul governo societario e gli assetti proprietari, previo parere del Comitato Controllo e Rischi per la parte relativa al sistema di controllo interno e gestione dei rischi. Approva le linee fondamentali del sistema normativo interno, le Policy e, di norma, le Management System Guidelines di "compliance" e di "governance". Previo parere favorevole del Comitato Controllo e Rischi, adotta procedure che assicurano la trasparenza e la correttezza sostanziale e procedurale delle operazioni con parti correlate e delle operazioni nelle quali un Amministratore o un Sindaco siano portatori di un interesse, per conto proprio o di terzi, valutandone con cadenza annuale l'eventuale necessità di revisione; adotta inoltre, su proposta dell'Amministratore Delegato, una procedura per la gestione interna e la comunicazione all'esterno di documenti e informazioni riguardanti la Società con particolare riferimento alle informazioni privilegiate;
- 2) istituisce i Comitati interni del Consiglio, con funzioni propositive e consultive, nominandone i membri e i Presidenti, stabilendone i compiti e il compenso e approvandone i regolamenti e i "budget" annuali;
- 3) esprime il proprio orientamento, su proposta del Comitato per le Nomine, in merito al numero massimo di incarichi di Amministratore o Sindaco nelle società quotate in mercati regolamentati (anche esteri), in società finanziarie, bancarie, assicurative o di rilevanti dimensioni, che possa essere considerato compatibile con un efficace svolgimento dell'incarico di amministratore, tenendo conto della partecipazione dei consiglieri ai comitati costituiti all'interno del Consiglio;
- 4) attribuisce e revoca le deleghe all'Amministratore Delegato e alla Presidente, definendone i limiti e le modalità di esercizio e determinando, esaminate le proposte del Compensation Committee (dal 15 marzo 2018 Comitato Remunerazione), e sentito il Collegio Sindacale, la retribuzione connessa alle deleghe. Può impartire direttive agli organi delegati e avocare operazioni rientranti nelle deleghe;
- 5) definisce le linee fondamentali dell'assetto organizzativo, amministrativo e contabile della Società, ivi compreso il Sistema di Controllo Interno e di Gestione dei Rischi, delle controllate aventi rilevanza strategica e del Gruppo. Valuta l'adeguatezza dell'assetto organizzativo, amministrativo e contabile della Società, delle controllate aventi rilevanza strategica e del Gruppo, predisposto dall'Amministratore Delegato;
- 6) definisce, in particolare, esaminate le proposte e previo parere del Comitato Controllo e Rischi, le linee di indirizzo del Sistema di Controllo Interno e di Gestione dei Rischi¹¹¹, in modo che i principali rischi afferenti alla Società e alle sue controllate risultino correttamente identificati, nonché adeguatamente misurati, gestiti e monitorati, determinando inoltre il grado di compatibilità di tali rischi con una gestione dell'impresa coerente con gli obiettivi strategici individuati. Fissa i limiti di rischio finanziario della Società. Previo parere del Comitato Controllo e Rischi (i) esamina i principali rischi aziendali, identificati tenendo conto delle caratteristiche delle attività svolte dalla Società e dalle sue controllate, sottoposti almeno trimestralmente dall'Amministratore Delegato; e (ii) valuta semestralmente l'adeguatezza del Sistema di Controllo Interno e di Gestione dei Rischi rispetto alle caratteristiche dell'impresa e al profilo di rischio assunto, nonché la sua efficacia;
- 7) approva con cadenza almeno annuale, previo parere del Comitato Controllo e Rischi e sentiti il Collegio Sindacale e l'Amministratore Delegato¹¹², il Piano di Audit predisposto dal Responsabile della funzione di Internal Audit. Valuta inoltre, previo parere del Comitato Controllo e Rischi e sentito il Collegio Sindacale, i risultati esposti dal revisore legale nella eventuale lettera di suggerimenti e nella relazione sulle questioni fondamentali emerse in sede di revisione legale;

[111] Il Consiglio ha inoltre previsto che la Presidente del Consiglio di Amministrazione deve essere sentita nel processo di approvazione, da parte del Consiglio, delle linee di indirizzo del Sistema di Controllo Interno e di Gestione dei Rischi, per la parte relativa alle attività di Internal Audit.

[112] Il Consiglio ha inoltre previsto che per l'approvazione del Piano di Audit sia sentita anche la Presidente del Consiglio di Amministrazione.

- 8) definisce, su proposta dell'Amministratore Delegato, le linee strategiche e gli obiettivi della Società e del Gruppo incluse le politiche per la sostenibilità. Esamina e approva i budget, i piani strategici, industriali e finanziari del Gruppo, monitorandone periodicamente l'attuazione, nonché gli accordi di carattere strategico della Società. Esamina e approva il piano degli interventi non profit della Società e approva gli interventi non inclusi nel piano di importo superiore a 500.000 euro, ferma restando l'informativa periodica al Consiglio, ai sensi del punto 10, degli interventi non riconducibili al piano, non sottoposti all'approvazione consiliare;
- 9) esamina e approva la Relazione Finanziaria Annuale comprendente il progetto di bilancio di esercizio e il bilancio consolidato, la Relazione Finanziaria Semestrale e i Resoconti intermedi di gestione¹¹³, previsti dalla normativa vigente. Esamina e approva la rendicontazione di sostenibilità che non sia già contenuta nella Relazione Finanziaria Annuale;
- 10) riceve dagli Amministratori con deleghe, in occasione delle riunioni del Consiglio, e comunque con periodicità almeno bimestrale, un'informativa sull'attività svolta nell'esercizio delle deleghe, sull'attività del Gruppo e sulle operazioni atipiche o inusuali, che non siano sottoposte all'esame e approvazione del Consiglio, nonché sull'esecuzione delle operazioni con parti correlate e di quelle con interessi di Amministratori e Sindaci nei termini previsti dalle procedure interne in materia. In particolare riceve periodicamente un'informativa semestrale, con le relative motivazioni, delle modifiche intervenute nelle operazioni di investimento, già approvate dal Consiglio, di cui al punto 14, lettere b) e c), sulla base dei criteri stabiliti dal Consiglio stesso. Riceve inoltre informativa periodica dell'attuazione del piano industriale e del piano finanziario;
- 11) riceve dai Comitati interni del Consiglio un'informativa periodica almeno semestrale¹¹⁴;
- 12) valuta il generale andamento della gestione della Società e del Gruppo, sulla base dell'informativa ricevuta dagli Amministratori con deleghe, prestando particolare attenzione alle situazioni di conflitto di interesse e confrontando i risultati conseguiti, risultanti dal bilancio e dalle situazioni contabili periodiche, con quelli di budget;
- 13) esamina e approva, previo parere del Comitato Controllo e Rischi, le operazioni della Società e delle sue controllate con parti correlate della Società, secondo quanto previsto dalla relativa procedura approvata dal Consiglio, nonché le operazioni nelle quali l'Amministratore Delegato ha un interesse ai sensi dell'art. 2391, comma 1, del Codice Civile, che siano di competenza dello stesso amministratore;
- 14) esamina e approva le operazioni della Società e delle sue controllate che abbiano un significativo rilievo strategico, economico, patrimoniale e finanziario per la Società. Nel caso di società quotate e delle società soggette alla disciplina dell'unbundling il Consiglio ha cura di assicurare il principio di autonomia gestionale. È fatto salvo in ogni caso il rispetto degli obblighi di riservatezza relativi ai rapporti commerciali intercorrenti tra la società controllata ed Eni o terzi, per la tutela dell'interesse della controllata.

Sono considerate di significativo rilievo le seguenti operazioni:

- a) acquisizioni e alienazioni di partecipazioni, aziende o rami di azienda, titoli minerari e immobili, conferimenti, fusioni, scissioni e liquidazioni di società di valore superiore a 100 milioni di euro fermo quanto previsto dall'art. 23.2 dello statuto;
- b) investimenti in immobilizzazioni tecniche di importo superiore a 300 milioni di euro, ovvero anche di importo minore, se di particolare rilievo strategico o se presentano un particolare rischio;
- c) iniziative di esplorazione e operazioni di portafoglio del settore E&P in nuovi Paesi;
- d) compravendita di beni e servizi, diversi da quelli destinati a investimenti e dalle forniture di gas, ad un prezzo complessivo superiore a 1 miliardo di euro – ad esclusione delle operazioni rientranti nella gestione ordinaria – ovvero di durata superiore a 20 anni; contratti di fornitura gas, o modifiche di tali contratti, di almeno tre miliardi di metri cubi annui e durata decennale;

[113] Il D.Lgs. n. 25/2016, di recepimento della Direttiva Europea 2013/50/UE, in vigore dal 18 marzo 2016, ha eliminato l'obbligo di pubblicazione del resoconto intermedio di gestione. In ottemperanza a quanto stabilito dall'art. 82-ter del Regolamento Emittenti Consob, come reso noto al mercato con comunicato stampa del 20 gennaio 2017 relativo al "Calendario degli eventi societari per l'anno 2017" e confermato con il comunicato stampa del 9 gennaio 2018 relativo al "Calendario degli eventi societari per l'anno 2018", Eni intende continuare a comunicare volontariamente i risultati consolidati relativi ai trimestri di ogni esercizio che saranno approvati dal Consiglio di Amministrazione e pubblicati con le tempistiche previste nel calendario finanziario. La comunicazione avverrà in coerenza con quanto effettuato nel 2016 nell'ambito di una policy aziendale di regolare informativa sulle performance finanziarie e operative della Compagnia rivolta al mercato e agli investitori in linea con il comportamento dei principali peer che pubblicano un reporting trimestrale. Gli elementi informativi riguarderanno almeno: l'utile operativo (di Gruppo e per settore); l'utile operativo adjusted (di Gruppo e per settore); l'utile netto (di Gruppo); l'utile netto adjusted (di gruppo e per settore); la posizione finanziaria netta; il patrimonio netto; il leverage.

[114] Sin dal 2012, in ogni riunione di Consiglio è prevista un'informativa al Consiglio stesso dei Presidenti dei Comitati sulle questioni più rilevanti esaminate dai Comitati stessi nelle ultime riunioni.

- e) finanziamenti a soggetti diversi dalle società controllate: (i) di ammontare superiore a 200 milioni di euro, se in misura proporzionale alla quota di partecipazione; ovvero (ii) di qualunque importo, se a favore di società non partecipate o se in misura non proporzionale alla quota di partecipazione;
 - f) rilascio di garanzie, personali o reali, a soggetti diversi dalle società controllate: (i) di importo superiore a 200 milioni di euro, se nell'interesse della Società o di società controllate ovvero nell'interesse di società partecipate non controllate purché la garanzia sia proporzionale alla quota di partecipazione; ovvero (ii) di qualunque importo, se nell'interesse di società partecipate non controllate e la garanzia non è proporzionale alla quota di partecipazione. Per il rilascio delle garanzie di cui al punto (i), di importo compreso tra 100 e 200 milioni di euro, il Consiglio conferisce delega congiunta all'Amministratore Delegato e alla Presidente;
 - g) contratti di intermediazione di Eni SpA;
- 15) nomina e revoca, su proposta dell'Amministratore Delegato, d'intesa con la Presidente e sentito il Comitato per le Nomine, i Direttori Generali, conferendo loro i relativi poteri. Nel caso di nomina dell'Amministratore Delegato quale Direttore Generale, la proposta è della Presidente;
 - 16) nomina e revoca, su proposta dell'Amministratore Delegato, d'intesa con la Presidente, sentito il Comitato per le Nomine, previo parere favorevole del Collegio Sindacale, il Dirigente Preposto alla redazione dei documenti contabili societari e vigila affinché il dirigente disponga di adeguati poteri e mezzi per l'esercizio dei compiti a lui attribuiti dalla legge, nonché sul rispetto effettivo delle procedure amministrative e contabili predisposte da detto dirigente;
 - 17) nomina e revoca, su proposta della Presidente, d'intesa con l'Amministratore Delegato, previo parere favorevole del Comitato Controllo e Rischi, e sentiti il Collegio Sindacale e il Comitato per le Nomine, il Responsabile della funzione Internal Audit, assicurando che lo stesso sia dotato delle risorse adeguate all'espletamento delle proprie responsabilità e definendone la struttura di remunerazione coerentemente con le politiche retributive della Società e approva le linee di indirizzo dell'Internal Audit¹¹⁵. Il Responsabile della funzione Internal Audit dipende gerarchicamente dal Consiglio e, per esso, dalla Presidente, fatta salva la dipendenza funzionale dello stesso Responsabile dal Comitato Controllo e Rischi e dall'Amministratore Delegato, quale amministratore incaricato di sovrintendere al Sistema di Controllo Interno e di Gestione dei Rischi;
 - 18) nomina, su proposta dell'Amministratore Delegato, d'intesa con la Presidente, sentito il Comitato per le Nomine e il parere del Collegio Sindacale, l'Organismo di Vigilanza di cui al D.Lgs. n. 231 del 2001, determinandone la composizione;
 - 19) assicura che sia identificato il soggetto incaricato della struttura responsabile della gestione dei rapporti con gli azionisti;
 - 20) esamina e approva, su proposta del Compensation Committee (dal 15 marzo 2018 Comitato Remunerazione), la Relazione sulla Remunerazione e, in particolare, la Politica per la remunerazione degli Amministratori e dei dirigenti con responsabilità strategiche, da presentare all'Assemblea convocata per l'approvazione del bilancio di esercizio. Definisce inoltre, esamina le proposte del Compensation Committee (dal 15 marzo 2018 Comitato Remunerazione), i criteri per la remunerazione dell'alta dirigenza della Società e del Gruppo e dà attuazione ai piani di compenso basati su azioni o strumenti finanziari deliberati dall'Assemblea;
 - 21) delibera, su proposta dell'Amministratore Delegato, sull'esercizio del diritto di voto e, sentito il Comitato per le Nomine, sulle designazioni dei componenti degli organi delle società controllate aventi rilevanza strategica. Nel caso di società quotate il Consiglio ha cura di assicurare il rispetto delle previsioni del Codice di Autodisciplina di competenza dell'Assemblea;
 - 22) formula le proposte da sottoporre all'Assemblea dei soci;
 - 23) esamina e delibera sulle altre questioni che gli Amministratori con deleghe ritengano opportuno sottoporre all'attenzione del Consiglio, per la particolare rilevanza o delicatezza.

Le società controllate di rilevanza strategica

Ai sensi dell'articolo 23.2 dello Statuto il Consiglio delibera altresì: sulle operazioni di fusione per incorporazione e di scissione proporzionale di società partecipate almeno al 90%; sull'istituzione e soppressione di sedi secondarie; sull'adeguamento dello Statuto alle disposizioni normative.

[115] Le linee di indirizzo sull'attività di Internal Audit (Internal Audit Charter) sono approvate dal Consiglio di Amministrazione, su proposta della Presidente del Consiglio di Amministrazione, d'intesa con l'Amministratore incaricato del Sistema di Controllo Interno e di Gestione dei Rischi (Amministratore Delegato) e sentito il Comitato Controllo e Rischi.

Ai fini della su richiamata delibera e dell'applicazione delle raccomandazioni del Codice di Autodisciplina cui Eni aderisce, per "società controllate aventi rilevanza strategica", alla data di approvazione della delibera stessa, si intendevano le seguenti società: Saipem SpA¹¹⁶, Eni International BV e Versalis SpA.

Ai sensi dell'art. 27 dello Statuto, il Presidente del Consiglio di Amministrazione presiede l'Assemblea, convoca e presiede le riunioni del Consiglio di Amministrazione e verifica l'attuazione delle deliberazioni assunte dal Consiglio stesso.

Anche in relazione alle raccomandazioni previste dall'art. 1 del Codice di Autodisciplina, oltre a quanto stabilito in via generale nella richiamata delibera sui poteri riservati, il Consiglio:

- il 18 gennaio 2018 ha valutato come adeguato l'assetto organizzativo, amministrativo e contabile della Società, delle principali società controllate e del Gruppo, predisposto dall'Amministratore Delegato;
- il 15 marzo 2018 ha approvato il Piano Strategico 2018-2021¹¹⁷;
- ai fini della valutazione dell'andamento della gestione, in occasione dell'esame delle situazioni contabili periodiche e, da ultimo, il 15 febbraio 2018, in occasione dell'approvazione dei risultati del IV trimestre 2017, ha confrontato i risultati conseguiti con le previsioni di budget (primo anno del Piano Strategico 2017-2020);
- il 15 marzo 2018, viste la Relazione del Dirigente Preposto alla redazione dei documenti contabili, le Relazioni del Comitato Controllo e Rischi, la Relazione sull'assetto amministrativo e contabile, la Relazione sull'assetto organizzativo per la parte relativa all'assetto organizzativo del SCIGR, la Relazione sui rischi e la Relazione sul rispetto dei limiti di rischio finanziario, sentito il parere del Comitato, ha valutato positivamente: (i) l'adeguatezza del Sistema di Controllo Interno e Gestione dei Rischi rispetto alle caratteristiche dell'impresa e al profilo di rischio assunto, nonché la sua efficacia; (ii) l'adeguatezza dei poteri e mezzi a disposizione del Dirigente Preposto alla redazione dei documenti contabili societari, nonché il rispetto delle procedure amministrative e contabili dallo stesso predisposte¹¹⁸.

Il Consiglio ha inoltre deliberato, nel corso dell'esercizio, in merito alle operazioni di significativo rilievo strategico, economico, patrimoniale o finanziario per la Società, come individuate nella richiamata delibera sui poteri riservati.

Alle principali normative interne approvate dal Consiglio di Amministrazione, in particolare a quelle aventi natura di compliance e governance, sono dedicati specifici paragrafi nell'ambito del capitolo Sistema di Controllo Interno e Gestione dei Rischi della presente Relazione.

Riunioni e funzionamento

Il Consiglio di Amministrazione, nella riunione del 13 aprile 2017, ha approvato il regolamento di funzionamento e organizzazione del Consiglio di Amministrazione che disciplina tra l'altro le modalità di convocazione e svolgimento delle riunioni consiliari.

In particolare, il Consiglio è convocato dalla Presidente che, esaminate le proposte dell'Amministratore Delegato, definisce l'ordine del giorno e lo invia agli Amministratori, ai Sindaci effettivi e al Magistrato della Corte dei conti delegato al controllo sulla gestione finanziaria di Eni e al suo sostituto, di norma cinque giorni prima di quello fissato per la riunione.

Di norma, contestualmente all'avviso di convocazione e comunque non oltre tre giorni precedenti la data della riunione, con l'ausilio del Segretario del Consiglio di Amministrazione, è messa a disposizione degli Amministratori, dei Sindaci effettivi e del Magistrato della Corte dei conti la documentazione sugli argomenti all'ordine del giorno, con l'eccezione delle informazioni privilegiate, che non sono oggetto di preventiva comunicazione, ferma restando la necessità di assicurare che il Consiglio riceva, il giorno della riunione, adeguate informazioni sulle materie iscritte all'ordine del giorno.

[116] Dal 22 gennaio 2016 Eni non esercita più un controllo solitario su Saipem. Per maggiori informazioni si rinvia al paragrafo "Accordi significativi che acquistano efficacia, si modificano o si estinguono nel caso di cambio del controllo di Eni" della presente Relazione.

[117] Per maggiori approfondimenti si rinvia al capitolo "Sistema di Controllo Interno e di Gestione dei Rischi" della presente Relazione.

[118] Per maggiori approfondimenti si rinvia al capitolo "Sistema di Controllo Interno e di Gestione dei Rischi" della presente Relazione.

Valutazioni e decisioni del Consiglio

Il Regolamento del Consiglio

L'avviso di convocazione e la documentazione

Le informazioni ai Consiglieri: il ruolo della Presidente

Nei casi di necessità e urgenza, l'avviso di convocazione è inviato almeno 12 ore prima dell'ora fissata per la riunione.

Nel corso dell'esercizio, i termini previsti dal Regolamento per l'invio dell'avviso di convocazione e della documentazione relativa ai punti all'ordine del giorno sono stati rispettati, salvo rare eccezioni.

La Presidente, con l'assistenza del Segretario, assicura l'adeguatezza, la completezza e la chiarezza delle informazioni, anche infraconsiliari, sottoposte o trasmesse al Consiglio e può chiedere a tal fine, all'Amministratore Delegato, le opportune modifiche o integrazioni.

Ove non sia stato possibile fornire con congruo anticipo la necessaria informativa, la Presidente ha cura di assicurare lo svolgimento di adeguati e puntuali approfondimenti durante le riunioni consiliari.

Ad esito dell'autovalutazione del Consiglio per il 2017 è emerso un generale apprezzamento della tempestività dei flussi informativi.

Particolare attenzione è dedicata alla cura della riservatezza delle informazioni, con la creazione di un'area del sito internet di Eni, con accesso riservato agli Amministratori e i Sindaci, in cui viene messa a disposizione degli stessi la documentazione relativa alle attività consiliari e dei comitati.

Lo Statuto consente che le riunioni consiliari si tengano per video o teleconferenza, e tali modalità sono specificamente disciplinate nel regolamento.

La partecipazione dei manager

Alle riunioni consiliari sono intervenuti, di regola, i manager della Società e delle sue controllate, per fornire informazioni sulle materie all'ordine del giorno¹¹⁹. Sono, inoltre, fornite specifiche informative sui singoli settori in cui si articola l'operatività della Società e del Gruppo.

La disciplina in materia di parti correlate e interessi degli Amministratori e Sindaci

In base a quanto previsto dall'art. 2391 del Codice Civile e dalla normativa interna in materia di "Operazioni con interessi degli Amministratori e Sindaci e Operazioni con Parti Correlate"¹²⁰, prima della trattazione di ciascun punto all'ordine del giorno della riunione consiliare, ogni Amministratore è tenuto a segnalare eventuali interessi, per conto proprio o di terzi, di cui sia portatore in relazione alle materie o questioni da trattare, precisandone la natura, i termini, l'origine e la portata.

Numero e durata delle riunioni

Nel corso del 2017, il Consiglio di Amministrazione si è riunito 13 volte con una durata media di circa 3 ore e 21 minuti e con una media di partecipazione del 100% degli Amministratori.

Nelle tabelle allegate alla presente Relazione è riportata la percentuale di partecipazione di ciascun Amministratore alle riunioni del Consiglio di Amministrazione e dei comitati di appartenenza.

Nell'esercizio in corso, alla data del 15 marzo 2018 si sono tenute 3 riunioni, inclusa quella in pari data. Entro la fine dell'esercizio sono previste altre 9 riunioni.

Il calendario finanziario

Ai sensi del Regolamento di Borsa, è data notizia al pubblico, entro 30 giorni dal termine dell'esercizio sociale precedente, del calendario annuale degli eventi societari ("calendario finanziario") nel quale sono precisate, tra le altre, le date delle riunioni del Consiglio di Amministrazione per l'esame del progetto di bilancio di esercizio e delle relazioni contabili infrannuali previste dalla normativa vigente ed eventualmente del preconsuntivo e di ulteriori informative finanziarie periodiche aggiuntive¹²¹, nonché la data dell'Assemblea di approvazione del bilancio di esercizio; sono altresì indicate le date di delibera del Consiglio dell'acconto sul dividendo dell'esercizio e di formulazione all'Assemblea della proposta del

[119] In coerenza con quanto raccomandato dall'art. 1.C.6 del Codice di Autodisciplina.

[120] Per maggiori dettagli si rinvia al paragrafo della Relazione specificamente dedicato all'argomento.

[121] Per maggiori dettagli si rinvia alla nota sul punto contenuta nel precedente paragrafo "Poteri e compiti" del Consiglio di Amministrazione.

dividendo a saldo, corredate delle relative date di messa in pagamento e di stacco cedola. Il calendario finanziario è disponibile sul sito internet di Eni¹²².

Nel corso del 2017, gli Amministratori indipendenti, tenuto conto della frequenza delle riunioni consiliari, hanno avuto occasioni di incontro informali, per scambi di riflessioni e confronti. I temi trattati nel presente paragrafo sono stati oggetto di grande approfondimento nel corso dell'annuale autovalutazione del Consiglio, cui è dedicato un paragrafo specifico della presente Relazione. In particolare, ad esito dell'autovalutazione è emerso un ampio consenso sulla circostanza che le riunioni informali tra Consiglieri indipendenti siano utili e da reiterare.

Il Segretario del Consiglio di Amministrazione e Corporate Governance Counsel

Con l'approvazione del Regolamento sul funzionamento del Consiglio di cui al precedente paragrafo e in linea con le raccomandazioni del Codice di Autodisciplina, il Consiglio ha specificato i requisiti e i compiti del Segretario, al quale è stato attribuito anche il ruolo di Corporate Governance Counsel, con funzione di garanzia per il Consiglio e i Consiglieri.

In particolare, ai sensi del Regolamento sul funzionamento del Consiglio, il Segretario deve essere in possesso di adeguati requisiti di professionalità, esperienza, indipendenza di giudizio e non deve trovarsi in situazioni di conflitto di interessi.

Il Segretario dipende gerarchicamente e funzionalmente dal Consiglio e, per esso, dalla Presidente.

L'attività del Segretario è disciplinata in dettaglio dallo Statuto del Segretario, allegato al Regolamento. In particolare, il Segretario assiste la Presidente nella preparazione delle riunioni consiliari e assembleari, nella predisposizione delle relative delibere, nell'assicurare l'adeguatezza, la completezza e la chiarezza dei flussi informativi diretti al Consiglio, nella comunicazione con i Consiglieri, nell'organizzazione della "board induction" e della "board review", coordina i segretari dei Comitati consiliari e cura la verbalizzazione delle riunioni consiliari. Assiste altresì l'Amministratore Delegato nei suoi rapporti con il Consiglio.

Presta inoltre assistenza e consulenza giuridica indipendente (rispetto al "management") al Consiglio e ai Consiglieri in materia di Corporate Governance e sui loro poteri, diritti, doveri e adempimenti, per assicurare il regolare esercizio delle loro attribuzioni, tutelarli da eventuali responsabilità e assicurare che siano tenuti presenti gli interessi di tutti gli azionisti e degli altri "stakeholders" considerati dal sistema di Corporate Governance della Società.

Il Segretario può svolgere altre funzioni all'interno della Società purché non compromettano la sua indipendenza di giudizio nei confronti del Consiglio o il regolare svolgimento delle sue funzioni. In particolare, su incarico dell'Amministratore Delegato, può svolgere o sovrintendere alle funzioni della Direzione Affari Societari e Governance e assumerne la titolarità.

La Presidente assicura che il Segretario disponga di poteri, strumenti, struttura organizzativa e personale adeguati per l'esercizio delle sue funzioni, vigila sull'indipendenza del Segretario e ne determina il trattamento retributivo, in linea con le politiche della Società per l'alta dirigenza.

Il Consiglio, su proposta della Presidente, stabilisce il budget annuale assegnato al Segretario, separato da quello relativo alle altre eventuali funzioni svolte, di cui il Segretario dispone con autonomi poteri di spesa.

Il Segretario riferisce annualmente al Consiglio sull'utilizzo del budget. Inoltre presenta al Consiglio, periodicamente, una relazione sul funzionamento del sistema di Corporate Governance. Questa relazione consente un monitoraggio periodico del modello di governance adottato dalla società, basato sul raffronto con i principali studi in materia, con le scelte dei peers e le innovazioni di governo societario contenute anche nei Codici esteri e nei Principi emanati da Organismi istituzionali di riferimento, evidenziando eventuali aree di ulteriore miglioramento del sistema di Eni.

Le riunioni degli Amministratori indipendenti

Da maggio 2014 il Segretario del Consiglio riveste anche il ruolo di Corporate Governance Counsel

Lo Statuto e i compiti

Poteri e mezzi

La Relazione sul funzionamento

[122] All'indirizzo: http://www.eni.com/it/IT/investor-relations/calendario-finanziario/calendario_finanziario.shtml.

Autovalutazione e Orientamento agli azionisti sulla composizione del Consiglio

AUTOVALUTAZIONE RELATIVA ALL'ESERCIZIO 2017 (BOARD REVIEW E PEER REVIEW)

Con riferimento all'esercizio 2017, in linea con le "best practices" internazionali e con le previsioni del Codice di Autodisciplina, il Consiglio di Amministrazione ha dato corso, per il dodicesimo anno consecutivo, al programma di "board review" del Consiglio stesso e dei suoi Comitati.

Il Consiglio si è avvalso, come di consueto e in linea con le soluzioni di governance adottate da Eni, di un consulente esterno al fine di assicurare obiettività al processo. Coerentemente con i compiti attribuitigli dal Consiglio e in linea con quanto indicato dalle raccomandazioni di autodisciplina, il Comitato per le Nomine ha svolto un ruolo di supervisione del processo.

Il consulente esterno

In particolare, il Comitato ha proposto al Consiglio di individuare il consulente all'esito di un beauty contest cui sono state invitate a partecipare quattro società con competenza ed esperienza nel settore e dotate di adeguato standing, selezionate dal Comitato stesso, anche, tenendo conto degli ulteriori servizi forniti dalle stesse a Eni o a società in rapporto di controllo con Eni.

Il Consiglio, sulla base delle proposte formulate dal Comitato per le Nomine – che ha valutato con il supporto delle strutture Eni le offerte ricevute – ha deciso di conferire l'incarico, per il triennio di mandato, ad Egon Zehnder – società che svolge ulteriori servizi per Eni e le società controllate, aventi ad oggetto "executive search" e "leadership development" del personale. In ragione dell'elevato "standing" professionale del consulente, il Comitato per le Nomine e il Consiglio hanno ritenuto che ciò non pregiudicasse le caratteristiche di indipendenza e obiettività richieste dall'incarico, riconoscendo invece uno specifico valore alla conoscenza di Eni e del Consiglio acquisita dal consulente nel corso delle precedenti attività di supporto per l'autovalutazione.

È stato chiesto al consulente di tener conto tra l'altro delle raccomandazioni del Comitato per la Corporate Governance espresse, in particolare, nella lettera della Presidente del Comitato del dicembre 2017¹²³ e delle best practice nazionali e internazionali.

Il processo di autovalutazione è stato avviato nell'autunno 2017 e si è concluso a febbraio 2018, e ha riguardato, come previsto dal Codice di Autodisciplina, la dimensione, il funzionamento e la composizione del Consiglio e dei Comitati, tenendo anche conto di elementi quali le caratteristiche professionali, di esperienza, anche manageriale, e di genere dei suoi componenti, nonché della loro anzianità di carica.

Il processo di board review

Il processo di board review si è sviluppato attraverso le seguenti fasi:

- discussione individuale, da parte del consulente con ciascun Consigliere e con il Presidente del Collegio Sindacale, sulla base di un questionario predisposto con funzione di guida per l'intervista¹²⁴;
- analisi da parte del consulente delle indicazioni e delle risultanze emerse dalle risposte al questionario e dalle interviste;
- predisposizione di una Relazione finale sui risultati, anche alla luce delle best practices internazionali, e presentazione della stessa al Consiglio unitamente ai suggerimenti dei Consiglieri emersi durante le interviste;
- discussione in Consiglio e risposte a domande di chiarimento da parte dei Consiglieri.

Il confronto con le best practices internazionali e la presentazione dei risultati al Consiglio

I risultati delle interviste svolte dal consulente e del confronto con le "best practices" internazionali sono stati presentati al Consiglio nella riunione del 15 febbraio 2018.

La Peer Review

Il Consiglio di Eni ha inteso affiancare alla board review anche un esercizio di peer review, confermando così una best practice già attuata in precedenti esercizi. Nel corso della peer review sono stati dal

[123] Per maggiori approfondimenti si rinvia alle "Considerazioni sulla lettera del 13 dicembre 2017 del Presidente del Comitato per la Corporate Governance" del paragrafo "Adesione al Codice di Autodisciplina delle società quotate" della presente Relazione.

[124] È stato coinvolto nel processo il Segretario del Consiglio.

consulente raccolti i giudizi dei singoli Consiglieri su ciascuno degli altri componenti del Consiglio, con riferimento ai seguenti aspetti:

- competenze professionali (contributo alle strategie, orientamento ai risultati);
- caratteristiche personali (collaborazione, integrità e indipendenza);
- leadership (per quei Consiglieri che hanno ruoli di guida di Consiglio o Comitato).

I risultati della peer review sono stati illustrati in Consiglio durante la stessa riunione del 15 febbraio 2018 in cui sono stati discussi gli esiti della board review.

Più in particolare gli esiti della board review hanno evidenziato che nella composizione del Consiglio sussiste un ottimo rapporto tra Consiglieri indipendenti e non indipendenti, sia in relazione alla dimensione del Consiglio sia al funzionamento dei Comitati; tale rapporto garantisce una corretta gestione delle eventuali situazioni di conflitto d'interesse. La dimensione del Consiglio è considerata, inoltre, numericamente appropriata (9 Consiglieri).

Gli esiti della board review

Sono stati, inoltre, raccolti giudizi positivi sui seguenti aspetti che rappresentano altrettanti punti di forza nel Consiglio di Eni:

- (i) mix di competenze generalmente adeguato considerata l'attuale dimensione del Consiglio e il profilo individuale di ciascun Consigliere, con una diversità ben rappresentata per quanto riguarda caratteristiche sia personali sia professionali;
- (ii) riunioni informali tra Amministratori indipendenti utili e da confermare, anche in assenza di un momento formale;
- (iii) le attività di formazione sono state considerate adeguate, in particolare, sono state apprezzate le visite ai siti operativi e le sessioni specifiche di induction;
- (iv) la motivazione e l'impegno dei Consiglieri sono dimostrati, fra l'altro, da:
 - a) una presenza quasi costante della totalità dei Consiglieri, sia nelle riunioni di Consiglio sia in quelle dei Comitati di cui sono parte;
 - b) un alto grado di partecipazione nelle discussioni consiliari e nei comitati ed una ben bilanciata dialettica interna;
- (v) elevata efficienza delle riunioni grazie all'accurata programmazione, chiarezza e completezza delle informazioni e delle presentazioni e il pieno supporto da parte del Segretario del Consiglio; lo svolgimento delle riunioni si conferma come un punto di eccellenza a giudizio del consulente;
- (vi) efficacia ed efficienza del flusso informativo ulteriormente migliorata, unite ad una sintesi, ad una sempre maggiore fruibilità delle informazioni e a una apprezzata tempestività;
- (vii) efficaci ruoli di leadership dei Presidenti del Consiglio e dei Comitati ed un rapporto ben bilanciato e costruttivo tra Presidente del Consiglio e Amministratore Delegato;
- (viii) ottimale profilo quali/quantitativo dei Comitati, anche a seguito dei cambiamenti avvenuti, forte impegno degli stessi e validi contributi apportati all'attività del Consiglio;
- (ix) dinamiche di Consiglio, sicuramente positive, sostenute dalla capacità di collaborazione e rafforzate dall'esercizio di peer review condotto.

In conclusione, sulla base dei commenti raccolti e dell'analisi comparativa svolta, il consulente ha espresso un giudizio positivo sul funzionamento del Consiglio e dei suoi comitati, nonché sulla loro dimensione e composizione, in linea con le indicazioni del Codice di Autodisciplina, relativamente al primo anno di mandato del Consiglio.

Il consulente ha inoltre evidenziato una particolare attenzione del Consiglio al costante miglioramento della governance di Eni e un sostanziale allineamento con le best practice internazionali.

Il consulente ha infine segnalato al Consiglio di Eni alcuni spunti per l'ulteriore miglioramento e aspetti da confermare:

- completare formazione ed integrazione dei nuovi componenti del Consiglio e del Collegio Sindacale, in maggioranza rinnovato in questo mandato;
- confermare le riunioni in un sito (estero), particolarmente apprezzate da tutti i Consiglieri;
- approfondire i processi interni di successione del Vertice (top management e Amministratore Delegato);
- valutare la possibilità di proporre agli azionisti l'adozione di uno «staggered Board» allo scopo di assicurare continuità di funzionamento nel futuro.

Il Consiglio ha espresso il proprio orientamento previo parere del Comitato per le Nomine

ORIENTAMENTO AGLI AZIONISTI SULLA COMPOSIZIONE DEL CONSIGLIO

In ottemperanza alle raccomandazioni del Codice di Autodisciplina, in vista del rinnovo degli organi sociali avvenuto il 13 aprile 2017, il Consiglio di Amministrazione di Eni uscente, previo parere del Comitato per le Nomine e tenuto conto degli esiti dell'autovalutazione, ha elaborato il proprio orientamento sulla futura dimensione e composizione dell'organo amministrativo da sottoporre agli azionisti in vista dell'Assemblea di rinnovo. L'orientamento è stato pubblicato sul sito della Società in data 1° marzo 2017.

Il Collegio Sindacale ha condiviso le valutazioni del Consiglio.

Si riportano di seguito i citati orientamenti espressi dal Consiglio uscente in vista dell'assemblea del 13 aprile 2017.

DIMENSIONE DEL CONSIGLIO DI AMMINISTRAZIONE

Il Consiglio di Amministrazione ritiene adeguato il numero attuale di nove Amministratori, il massimo previsto dallo statuto vigente.

COMPOSIZIONE DEL CONSIGLIO DI AMMINISTRAZIONE

La composizione deve tenere conto delle esigenze di Eni – attuali e prospettiche – nonché della necessità di mantenere una importante presenza di Amministratori indipendenti, con una diversità, anche di genere e di seniority, che tenga conto delle disposizioni di legge applicabili al futuro mandato.

Il mix di competenze

Il mix di competenze del Consiglio dovrebbe essere ben bilanciato e rafforzato dalla conoscenza del business di Eni e dall'esperienza acquisita nel corrente mandato, considerate la complessità del business e l'esigenza di portare a compimento il percorso di trasformazione avviato dall'attuale Consiglio.

Qualora vi fosse un aumento nel numero dei Consiglieri ovvero una modifica della composizione sarebbe possibile arricchire ulteriormente il mix di competenze con:

- esperienza in ruoli manageriali di spicco, preferibilmente nel settore industriale, pur non specificatamente nel settore oil&gas;
- profilo di manager internazionale maturato in aziende multinazionali complesse;
- competenze in materia di gestione del cambiamento, di M&A e di sviluppo, per accompagnare la strategia di trasformazione di Eni, considerando comunque il tempo e l'impegno rilevanti, necessari ad un nuovo Consigliere, per una piena assimilazione della complessità di Eni e dei suoi business diversificati.

Le caratteristiche di ciascun Consigliere

Caratteristiche rilevanti di ciascun Consigliere:

- capacità di lavorare in team;
- equilibrio nella ricerca del consenso;
- allineamento sul proprio ruolo;
- capacità di gestire i conflitti in modo costruttivo;
- capacità di integrazione con il management;
- disponibilità, anche tenuto conto degli altri impegni professionali, a far parte dei Comitati consiliari di Eni.

Per assicurare che i consiglieri possano dedicare il tempo necessario alla preparazione e alla partecipazione alle riunioni consiliari e dei Comitati, il futuro Consiglio potrebbe definire ulteriori criteri, anche in relazione agli impegni nei Comitati o in altre società, sul numero massimo di ulteriori cariche che gli Amministratori di Eni possono ricoprire.

Il Presidente

Il Presidente, oltre alle caratteristiche rilevanti per tutti i Consiglieri, si ritiene opportuno abbia:

- autorevolezza e standing nel rappresentare con indipendenza tutti gli azionisti;
- esperienza nella guida di Consigli di Amministrazione di società quotate;
- esperienza pregressa come Consigliere non esecutivo in una società di complessità paragonabile a Eni;
- credibilità e standing impeccabili a livello internazionale.

L'Amministratore Delegato

L'Amministratore Delegato, oltre alle caratteristiche rilevanti per tutti i Consiglieri, alla luce della strategia di trasformazione di Eni per il futuro, si ritiene opportuno abbia:

- esperienza come Amministratore Delegato o comunque di vertice di società quotate di complessità paragonabile ad Eni;
- elevata credibilità e autorevolezza sui mercati internazionali di riferimento per Eni;
- know-how specifico dei settori di business più rilevanti per Eni;
- track record di successo nella gestione di una società operativa di rilevanti dimensioni (e non solo di una capogruppo/holding);
- track record di successo nella gestione di stakeholders complessi (locali e internazionali), nei mercati e nelle geografie di riferimento per Eni.

Con riferimento al rapporto fra Presidente e Amministratore Delegato, dovrebbe essere tenuto in conto l'esigenza di un rapporto costruttivo e di complementarità fra le due figure, per assicurare l'efficace funzionamento del Consiglio e, più in generale, della governance della Società.

COMITATI

Si ritiene opportuna la conferma dei compiti e della dimensione dei Comitati esistenti, prevedendo comunque una rotazione di alcuni componenti, anche di fronte ad una stabilità del Consiglio, allo scopo di diversificare i contributi e arricchire la dialettica, con particolare attenzione al Comitato Controllo e Rischi, in ragione dell'impegno richiesto al Comitato e ai suoi componenti.

I Comitati

Formazione del Consiglio di Amministrazione

In linea con le previsioni del Codice di Autodisciplina sull'efficace e consapevole svolgimento del proprio ruolo da parte di ciascun Amministratore, la Presidente del Consiglio di Amministrazione di Eni, d'intesa con l'Amministratore Delegato, ha predisposto un piano di formazione (cd. "board induction") per il Consiglio, cui ha partecipato anche il Collegio Sindacale, subito dopo la nomina, avvenuta il 13 aprile 2017¹²⁵.

La board induction

Tale piano, giunto nel 2017 alla quarta edizione, ha lo scopo di far acquisire ai nuovi Amministratori una puntuale conoscenza dell'attività e dell'organizzazione della Società, del settore e quadro normativo e di autodisciplina di riferimento, delle dinamiche aziendali e della loro evoluzione e del ruolo da svolgere in relazione alle specificità di Eni.

In particolare, con riferimento all'attuale Consiglio, quasi completamente confermato rispetto al precedente, il programma ha avuto inizio il 19 giugno 2017 e ha coinvolto anche i Sindaci di Eni, con una sessione formativa focalizzata su aspetti di business, il cui approfondimento ha anche tenuto conto dei suggerimenti emersi dagli stessi Consiglieri.

Il 20 giugno 2017 è stata altresì organizzata una visita presso siti operativi (Raffineria di Porto Marghera e Petrochimico di Mantova). Il 14 settembre 2017 si è svolta una sessione di approfondimento sui temi "Gas & Power". Inoltre al fine di effettuare un approfondimento specifico per i nuovi Sindaci sulle tematiche di maggior interesse del Collegio Sindacale è stata svolta una ulteriore giornata di presentazioni effettuate dal top management di Eni, estesa anche agli Amministratori interessati, con particolare riferimento ai temi di risk management integrato, internal audit, aree di competenza del Chief Financial Officer e compliance integrata.

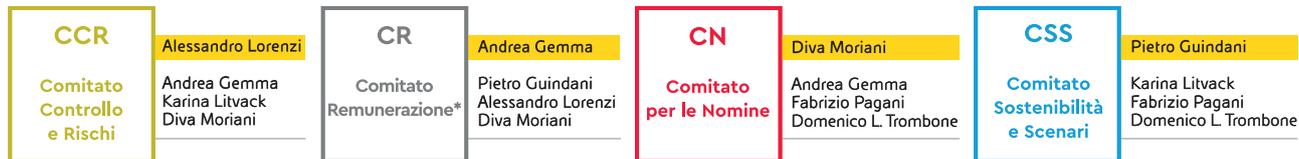
In ottica di ongoing-training, sono stati programmati ulteriori approfondimenti sulle principali tematiche operative con visite presso siti industriali Eni in Italia e all'estero, per consentire una più chiara comprensione dei principali processi industriali che riguardano Eni.

Relazione sulla Remunerazione

Le informazioni sulla Politica per la Remunerazione 2018 e sui compensi corrisposti nel 2017 agli Amministratori, Sindaci, Direttori Generali e agli altri Dirigenti con responsabilità strategiche, sono rese nell'ambito della Relazione sulla Remunerazione, cui si rinvia.

[125] Inoltre, il calendario consiliare prevede che una volta all'anno il Consiglio si riunisca presso un sito operativo, anche all'estero.

Comitati del Consiglio¹²⁶



* Compensation Committee fino al 15 marzo 2018.

Il Consiglio ha istituito al proprio interno 4 Comitati con funzioni consultive e propositive

Nella riunione del 13 aprile 2017, il Consiglio ha istituito al proprio interno quattro comitati (tre dei quali previsti dal Codice di Autodisciplina) con funzioni consultive e propositive: a) il Comitato Controllo e Rischi; b) il Comitato Remunerazione (già Compensation Committee); c) il Comitato per le Nomine e d) il Comitato Sostenibilità e Scenari. Il Consiglio ha così confermato l'istituzione di tutti i Comitati raccomandati dal Codice di Autodisciplina, oltre al Comitato "Sostenibilità e Scenari".

L'Advisory Board

Inoltre, il 27 luglio 2017 il Consiglio di Amministrazione di Eni ha costituito un Advisory Board, presieduto dal Consigliere Pagani e composto da esperti internazionali (Ian Bremmer, Christiana Figueres, Philip Lambert e Davide Tabarelli) con il compito di analizzare, a beneficio del Consiglio stesso e dell'Amministratore Delegato di Eni, i principali trend geopolitici, tecnologici ed economici, incluse le tematiche relative al processo di decarbonizzazione.

La composizione, i compiti e il funzionamento dei Comitati Consiliari sono disciplinati dal Consiglio, in appositi regolamenti, in coerenza con i criteri fissati dal Codice di Autodisciplina¹²⁷. I regolamenti dei Comitati sono disponibili sul sito internet di Eni, nella sezione "Governance".

La composizione dei Comitati

I Comitati previsti dal Codice (Comitato Controllo e Rischi, Comitato Remunerazione e Comitato per le Nomine) sono composti da non meno di tre Amministratori e, come indicato dal Consiglio in occasione dell'adesione al Codice di Autodisciplina, in numero inferiore alla maggioranza dei componenti del Consiglio per non alterare la formazione della volontà consiliare.

In particolare, il Regolamento:

- del Comitato Controllo e Rischi prevede che lo stesso sia composto da tre a quattro Amministratori non esecutivi, tutti indipendenti; in alternativa, il Comitato può essere composto da Amministratori non esecutivi, in maggioranza indipendenti; in tal caso il Presidente del Comitato è scelto tra questi ultimi;
- del Comitato Remunerazione prevede che lo stesso sia composto da tre a quattro Amministratori non esecutivi, tutti indipendenti o, in alternativa, la maggioranza dei quali indipendenti; in tale ultimo caso il Presidente del Comitato è scelto tra gli Amministratori indipendenti;
- del Comitato per le Nomine prevede che lo stesso sia composto da tre a quattro Amministratori, in maggioranza indipendenti;
- del Comitato Sostenibilità e Scenari prevede che lo stesso sia composto da quattro a cinque Amministratori non esecutivi, la maggioranza dei quali indipendenti.

Il Comitato per le Nomine e il Comitato Sostenibilità e Scenari sono attualmente composti da Amministratori non esecutivi in maggioranza indipendenti¹²⁸; il Comitato Controllo e Rischi e il Comitato Remunerazione da soli Amministratori indipendenti¹²⁹. I Presidenti dei Comitati sono tutti indipendenti.

Si riporta di seguito l'attuale composizione dei comitati definita dal Consiglio nella riunione del 13 aprile 2017:

[126] Informazione resa ai sensi dell'art. 123-bis, secondo comma, lettera d) del Testo Unico della Finanza.

[127] Nella riunione del 13 aprile 2017 il Consiglio di Amministrazione ha provveduto all'istituzione dei Comitati e alla nomina dei componenti per il nuovo mandato: in tale sede sono stati confermati i compiti attribuiti ai precedenti Comitati e sono stati invitati gli stessi Comitati a predisporre i testi dei rispettivi regolamenti e a sottoporli successivamente al Consiglio (le date di approvazione dei regolamenti sono riportate nei successivi paragrafi dedicati ai singoli comitati).

[128] Con riferimento alla composizione dei Comitati, le informazioni sono aggiornate alla data di approvazione della presente Relazione, con ulteriori dettagli qualora siano avvenute variazioni nel corso dell'esercizio.

[129] Il Comitato Controllo e Rischi e il Comitato Sostenibilità e Scenari sono presieduti da Amministratori tratti dalle liste di minoranza.

- Comitato Controllo e Rischi: Alessandro Lorenzi (Presidente), Andrea Gemma, Karina Litvack e Diva Moriani¹³⁰. I Consiglieri Lorenzi, Litvack e Moriani possiedono l'esperienza in materia contabile e finanziaria o di gestione dei rischi richiesta dal Codice di Autodisciplina, valutata dal Consiglio al momento della nomina;
- Comitato Remunerazione: Andrea Gemma (Presidente), Pietro A. Guindani, Alessandro Lorenzi e Diva Moriani. I Consiglieri Guindani, Lorenzi e Moriani possiedono la conoscenza ed esperienza in materia finanziaria o di politiche retributive richiesta dal Codice di Autodisciplina, valutata dal Consiglio al momento della nomina¹³¹;
- Comitato per le Nomine: Diva Moriani (Presidente), Andrea Gemma, Fabrizio Pagani e Domenico Livio Trombone¹³²;
- Comitato Sostenibilità e Scenari: Pietro A. Guindani (Presidente), Karina Litvack, Fabrizio Pagani e Domenico Livio Trombone¹³³.

Quanto alla partecipazione alle riunioni dei Comitati:

- al Comitato Controllo e Rischi partecipa la Presidente del Collegio Sindacale o un Sindaco effettivo da questa designato. Alle riunioni possono partecipare altresì la Presidente del Consiglio di Amministrazione e l'Amministratore Delegato (salvo il caso in cui siano trattati temi che li riguardano), gli altri Sindaci e il Magistrato della Corte dei Conti. Inoltre, su invito del Presidente del Comitato per conto del Comitato stesso, con riferimento ai singoli punti posti all'ordine del giorno, possono partecipare anche altri soggetti, inclusi altri componenti del Consiglio o della struttura della Società;
- al Comitato Remunerazione partecipa la Presidente del Collegio Sindacale o un Sindaco effettivo da questa designato; possono comunque partecipare anche gli altri Sindaci. Alle riunioni possono partecipare, su invito del Presidente del Comitato per conto del Comitato stesso, la Presidente del Consiglio di Amministrazione e l'Amministratore Delegato¹³⁴; possono inoltre partecipare alle riunioni i Dirigenti della Società o altri soggetti, inclusi altri componenti del Consiglio di Amministrazione, su richiesta del Presidente del Comitato per conto del Comitato stesso, per fornire le informazioni e valutazioni di competenza con riferimento a singoli punti all'ordine del giorno. Nessun Amministratore prende parte alle riunioni del Comitato in cui vengono formulate le proposte al Consiglio relative alla propria remunerazione, salvo che si tratti di proposte che riguardano la generalità dei componenti i Comitati costituiti nell'ambito del Consiglio di Amministrazione. Restano inoltre ferme le disposizioni applicabili alla composizione del Comitato qualora lo stesso sia chiamato a svolgere i compiti richiesti dalla procedura in materia di operazioni con parti correlate adottata dalla Società;
- al Comitato per le Nomine possono partecipare la Presidente del Collegio Sindacale o altro Sindaco effettivo da questa designato, per le materie di competenza del Collegio Sindacale; alle riunioni possono altresì partecipare la Presidente del Consiglio di Amministrazione e l'Amministratore Delegato, nonché, su invito della Presidente del Comitato per conto del Comitato stesso, anche altri soggetti, inclusi altri componenti del Consiglio di Amministrazione o della struttura della Società, con riferimento ai singoli punti all'ordine del giorno, per fornire informazioni ed esprimere valutazioni di competenza;
- al Comitato Sostenibilità e Scenari possono partecipare la Presidente del Consiglio di Amministrazione, l'Amministratore Delegato, la Presidente del Collegio Sindacale o altro Sindaco effettivo dalla stessa designato, nonché altri soggetti – inclusi altri componenti del Consiglio di Amministrazione o della struttura della Società – su invito del Presidente del Comitato per conto del Comitato stesso con riferimento ai singoli punti all'ordine del giorno.

La partecipazione ai Comitati

[130] Fino al rinnovo del Consiglio del 13 aprile 2017, nell'esercizio 2017, il Comitato Controllo e Rischi era composto da Alessandro Lorenzi (Presidente), Andrea Gemma, Diva Moriani. La Consigliere Litvack è stata richiamata a far parte del Comitato dal Consiglio di Amministrazione il 4 aprile 2017.

[131] Nell'esercizio 2017, prima del rinnovo del Consiglio del 13 aprile 2017, il Compensation Committee (ora Comitato Remunerazione) era composto da Pietro A. Guindani (Presidente), Karina Litvack e Alessandro Lorenzi.

[132] Nell'esercizio 2017, prima del rinnovo del Consiglio del 13 aprile 2017, il Comitato per le Nomine era composto da Andrea Gemma (Presidente), Diva Moriani, Fabrizio Pagani, Alessandro Profumo.

[133] Nell'esercizio 2017, prima del rinnovo del Consiglio del 13 aprile 2017, il Comitato Sostenibilità e Scenari era composto da Fabrizio Pagani (Presidente), Andrea Gemma, Pietro A. Guindani, Karina Litvack, Alessandro Profumo.

[134] Nessun Amministratore e, in particolare, nessun Amministratore con deleghe prende parte alle riunioni del Comitato in cui vengono formulate le proposte al Consiglio relative alla propria remunerazione, salvo che si tratti di proposte che riguardano la generalità dei componenti i Comitati costituiti nell'ambito del Consiglio di Amministrazione.

La verbalizzazione

Le riunioni dei Comitati sono verbalizzate di norma a cura dei rispettivi Segretari. Ove sussistano specifici e giustificati motivi, il Presidente del Comitato può chiedere che la verbalizzazione sia curata da un componente del Comitato, dal Segretario del Consiglio o da persona da questi dipendente.

L'accesso alle informazioni e le risorse

Nello svolgimento delle proprie funzioni, i Comitati hanno la facoltà di accedere alle informazioni e alle funzioni aziendali necessarie per lo svolgimento dei loro compiti, dispongono di risorse finanziarie adeguate nei termini stabiliti dal Consiglio di Amministrazione e della facoltà di avvalersi di consulenti esterni. Al riguardo il Consiglio, all'inizio di ogni anno, assegna le risorse richieste dai singoli Comitati, salve le integrazioni che fossero necessarie nel prosieguo dell'anno.

Il ruolo del Segretario del Consiglio

Il Segretario del Consiglio coordina le riunioni dei Comitati con quelle del Consiglio e, a tal fine, è previamente informato del calendario delle riunioni e delle eventuali modifiche, delle materie all'ordine del giorno delle stesse, ne riceve l'avviso di convocazione e i verbali firmati.

Le informative da parte dei Comitati al Consiglio

Inoltre, già da prima dell'introduzione della raccomandazione del Codice di Autodisciplina di cui all'art. 4.C.1 lett. d), modificato nel luglio 2015, in ogni riunione di Consiglio i Presidenti dei Comitati Eni informano il Consiglio stesso sulle questioni più rilevanti esaminate dai Comitati nelle ultime riunioni. Il Consiglio di Amministrazione di Eni riceve, infine, dai Comitati, almeno semestralmente, un'informativa sull'attività svolta.

Di seguito sono fornite maggiori informazioni sui singoli comitati e sull'attività svolta nel corso del 2017. Ulteriori informazioni sono fornite nella tabella allegata alla presente Relazione.

Comitato Controllo e Rischi

Il Consiglio ha elevato a due il numero dei componenti del Comitato Controllo e Rischi in possesso dell'adeguata esperienza in materia contabile e finanziaria o di gestione dei rischi

La composizione, la nomina e le modalità di funzionamento, i compiti, i poteri e i mezzi del Comitato sono disciplinati da un Regolamento che nell'attuale versione, è stato oggetto di approvazione dal Consiglio di Amministrazione il 9 maggio 2017.

Per un dettaglio sui compiti del Comitato, si rinvia a quanto descritto nel capitolo "Sistema di Controllo Interno e di Gestione dei Rischi" della presente Relazione.

Le riunioni nel 2017

Il Comitato nel corso del 2017 si è riunito 14 volte, con la partecipazione del 100%¹³⁵ dei suoi componenti. In particolare, il Comitato si è riunito 5 volte fino alla scadenza del Consiglio precedentemente in carica e 9 volte successivamente alla nomina del nuovo Consiglio. In entrambi i casi, la durata media delle riunioni è stata di 3 ore. Nell'esercizio in corso, alla data del 15 marzo 2018, si sono tenute 5 riunioni. Entro la fine dell'esercizio 2018 sono previste altre 10 riunioni.

Le attività svolte

Di seguito una sintesi dei principali argomenti esaminati nel corso dell'anno 2017, alla presenza del Collegio Sindacale.

- 1) Nell'assistere il Consiglio, al fine di sovrintendere alle attività della Direzione Internal Audit, affinché ne sia assicurata l'indipendenza e le attività siano svolte con la dovuta obiettività, competenza e diligenza professionale nel rispetto del Codice Etico e dagli standard internazionali per la pratica professionale dell'Internal Auditing, il Comitato ha esaminato, tra l'altro:
 - il Piano Integrato di audit e il Budget dell'Internal Audit di Eni per il 2018, esprimendo in merito il proprio parere favorevole al Consiglio;
 - le risultanze degli interventi di audit programmati e non programmati, gli esiti del monitoraggio sull'attuazione delle azioni correttive programmate dalle linee operative a fronte dei rilievi riscontrati, le risultanze di verifiche svolte su richiesta degli Organi di Controllo e Vigilanza, nonché lo stato di avanzamento delle attività di audit e delle altre attività svolte dall'Internal Audit (es. segnalazioni, il monitoraggio indipendente);
 - le Relazioni dell'Internal Audit al 31 dicembre 2016 e al 30 giugno 2017 sui principali risultati delle attività dell'Internal Audit e sulla valutazione dell'idoneità del Sistema di Controllo Interno e

[135] La percentuale si riferisce alla partecipazione i) dei tre componenti del Comitato in carica con riferimento alle 5 riunioni svoltesi fino al 13 aprile 2017 (Lorenzi, Gemma, Moriani) e ii) dei quattro componenti in carica nel corso delle restanti 9 tenutesi successivamente (Lorenzi, Gemma, Litvack e Moriani).

di Gestione dei Rischi a conseguire un accettabile profilo di rischio complessivo, nonché gli esiti dell'External Quality Review condotta da un advisor indipendente sulla conformità delle attività svolte dall'Internal Audit agli standard internazionali della professione.

Il Comitato, inoltre, ha rilasciato parere favorevole in merito alla proposta di conferma del Direttore Internal Audit, a valle della positiva valutazione circa i requisiti di onorabilità, professionalità, competenza ed esperienza.

- 2) Nello svolgimento dei compiti relativi al Modello sul sistema di controllo interno sull'informativa finanziaria, nell'ambito di periodici incontri con il Chief Financial Officer (CFO) anche quale Dirigente Preposto alla redazione dei documenti contabili societari (di seguito anche "DP") e le strutture amministrative della Società, e della Società di revisione, il Comitato ha esaminato:
 - le Relazioni del CFO/DP: (i) sull'assetto amministrativo e contabile di Eni al 31 dicembre 2016 e al 30 giugno 2017; (ii) sul Sistema di controllo interno sull'informativa finanziaria al 31 dicembre 2016 e al 30 giugno 2017. Sulla base delle suddette relazioni ha espresso parere favorevole al Consiglio di Amministrazione in merito all'adeguatezza dei poteri e mezzi assegnati al DP e all'effettivo rispetto delle procedure amministrative e contabili ai fini della vigilanza del Consiglio;
 - le connotazioni essenziali del bilancio di esercizio e consolidato al 31 dicembre 2016 e della Relazione Finanziaria Semestrale consolidata al 30 giugno 2017 di Eni. Ha inoltre esaminato, prima del Consiglio di Amministrazione, la metodologia adottata per effettuare i test di impairment e i relativi esiti e i principali temi per l'applicazione dei principi contabili nella redazione della Relazione Finanziaria Annuale 2017;
 - gli aspetti principali dell'Annual Report on Form 20-F 2016;
 - la Management Letter 2016 della Società di revisione, rilasciando il proprio parere favorevole in vista del successivo esame consiliare, e l'informativa sullo stato di attuazione e sui risultati delle attività di audit svolta dal Revisore ai sensi del SOA 404; la Relazione sulle questioni fondamentali emerse in sede di revisione legale e la pianificazione delle attività di revisione 2017. Inoltre, il Comitato ha esaminato: (i) gli aspetti chiave della Normativa UK su "Criminal Finances Act"; (ii) le principali novità introdotte dalla normativa in materia di revisione legale; (iii) gli adempimenti connessi alla comunicazione di informazioni di carattere non finanziario, soffermandosi, in particolare, sulle scelte adottate da Eni nella prospettiva di redazione della propria "Dichiarazione Non Finanziaria" ai sensi del D.Lgs. n. 254/2016; (iv) la "Relazione consolidata sui pagamenti ai governi" per l'esercizio 2016 eseguiti da Eni SpA, dalle sue controllate consolidate e dalle imprese consolidate proporzionalmente (EU Accounting Directive 2013).
- 3) Nel supportare il Consiglio nelle valutazioni e nelle decisioni relative alla gestione dei rischi, anche in relazione a fatti potenzialmente pregiudizievoli, il Comitato ha svolto un approfondito esame di specifiche situazioni su richiesta del Consiglio stesso; in tale ambito, tra l'altro, negli incontri periodici con le strutture della Direzione Affari Legali, il Comitato ha approfondito i principali temi legali ed è stato aggiornato sugli sviluppi dei principali procedimenti legali in essere, in particolare sui possibili riflessi contabili ai fini degli adempimenti connessi alla predisposizione delle relazioni finanziarie annuale e semestrale.
- 4) Il Comitato ha svolto più incontri con la Direzione Compliance Integrata nel corso dei quali: (i) ha esaminato le relazioni periodiche dell'Anti-Corruption Compliance sulle attività di supporto alle strutture di Eni e delle società controllate sui temi di competenza, con particolare riferimento alle attività di formazione svolte; (ii) ha svolto approfondimenti in merito al progetto di revisione degli assetti 231 delle società controllate; (iii) ha esaminato le risultanze del Progetto Compliance Integrata, approfondendo anche i principali aspetti del nuovo assetto della struttura organizzativa; (iv) è stato informato sull'emissione o aggiornamento degli strumenti normativi anti-corruzione nonché sulla conclusione con esito positivo della verifica da parte dell'Ente certificatore circa la conformità del Compliance Program Anti-Corruzione di Eni ai requisiti della Norma ISO 37001:2016 "Antibribery Management System".
- 5) Il Comitato è stato informato periodicamente sullo stato di aggiornamento del Nuovo Sistema Normativo e, incontrando a tal fine le competenti strutture aziendali, ha esaminato le proposte di revisione alle seguenti Management System Guideline (MSG): "Antitrust", "Codice delle Pratiche Commerciali e delle Pubblicità", "Operazioni con interessi degli Amministratori e Sindaci e operazioni

con parti correlate” e “Corporate Governance delle Società di Eni”, nonché le proposte di revisione e nuova emissione delle MSG “Modello di compliance in materia di responsabilità di impresa per le società controllate italiane – Composizione Organismi di Vigilanza” e “Modello di compliance in materia di responsabilità di impresa per le società controllate estere”, sulle quali ha espresso il proprio parere favorevole in vista della successiva approvazione da parte del Consiglio di Amministrazione.

- 6) Con riferimento alle “Operazioni con interessi degli Amministratori e Sindaci e Operazioni con Parti correlate” il Comitato:
- ha espresso parere favorevole in merito alle proposte di modifica alla MSG “Operazioni con interessi degli Amministratori e Sindaci e Operazioni con Parti correlate” per l’approvazione al Consiglio di Amministrazione del 4 aprile 2017¹³⁶;
 - ha esaminato alcune operazioni di minore rilevanza sulle quali ha espresso il proprio parere favorevole sull’interesse della società al compimento delle operazioni, nonché sulla convenienza e correttezza delle relative condizioni.
- 7) Il Comitato ha approfondito alcuni temi di controllo interno e gestione dei rischi, anche nell’ambito di incontri dedicati, con esponenti del top management di Eni; in particolare, il Comitato:
- ha incontrato in più occasioni la funzione di Risk Management Integrato, soffermandosi in particolare sull’andamento dei principali rischi Eni e sull’avanzamento delle relative azioni di trattamento;
 - ha incontrato la Direzione Finanza per l’esame dei report periodici sulla gestione e controllo dei rischi finanziari;
 - ha incontrato le strutture del CFO per approfondimenti sul processo assicurativo;
 - ha esaminato i report sulle azioni disciplinari adottate a seguito di comportamenti illeciti dei dipendenti.
- 8) In coerenza con le previsioni del Modello 231, il Comitato ha incontrato – unitamente al Collegio Sindacale – i componenti dell’Organismo di Vigilanza di Eni SpA per esaminare le relazioni semestrali sull’attività svolta anche quale Garante del Codice Etico, approfondendo tematiche di comune interesse in relazione alle attività svolte.

Comitato Remunerazione

I compiti del Comitato

Il Comitato, istituito per la prima volta dal Consiglio di Amministrazione nel 1996, ha funzioni propositive e consultive nei confronti del Consiglio di Amministrazione sulle tematiche di remunerazione¹³⁷ e in particolare:

- sottopone all’approvazione del Consiglio di Amministrazione la Relazione sulla Remunerazione e in particolare la Politica per la Remunerazione degli Amministratori e dei Dirigenti con responsabilità strategiche, per la sua presentazione all’Assemblea degli azionisti convocata per l’approvazione del bilancio di esercizio, nei termini previsti dalla legge;
- valuta periodicamente l’adeguatezza, la coerenza complessiva e la concreta applicazione della politica adottata, formulando al Consiglio proposte in materia;
- formula le proposte relative alla remunerazione del Presidente e dell’Amministratore Delegato, con riguardo alle varie forme di compenso e di trattamento economico;
- formula le proposte relative alla remunerazione dei componenti dei Comitati di Amministratori costituiti dal Consiglio;
- propone, esamina le indicazioni dell’Amministratore Delegato, i criteri generali per la remunerazione dei Dirigenti con responsabilità strategiche, i piani di incentivazione annuale e di lungo termine, anche a base azionaria, nonché la definizione degli obiettivi di performance e la consuntivazione dei risultati aziendali dei piani di performance connessi alla determinazione della remunerazione variabile degli Amministratori con deleghe e all’attuazione dei piani di incentivazione;
- monitora l’applicazione delle decisioni adottate dal Consiglio;

[136] Nella riunione del 18 gennaio 2018, inoltre, il Comitato ha espresso parere favorevole all’orientamento di non proporre alla normativa ulteriori modifiche rispetto a quelle apportate con delibera del Consiglio del 4 aprile 2017.

[137] Il Regolamento del Comitato è stato approvato, da ultimo, il 15 marzo 2018. In tale occasione è stata modificata la denominazione del Comitato da Compensation Committee a Comitato Remunerazione.

- riferisce al primo Consiglio di Amministrazione utile, tramite il Presidente del Comitato, sulle questioni più rilevanti esaminate dal Comitato nel corso delle riunioni; riferisce inoltre al Consiglio sull'attività svolta, almeno semestralmente e non oltre il termine per l'approvazione della Relazione Finanziaria Annuale e della Relazione Semestrale, nella riunione consiliare indicata dalla Presidente del Consiglio di Amministrazione.

Il Comitato esprime inoltre, nell'esercizio delle proprie funzioni, i pareri eventualmente richiesti dalla procedura in tema di operazioni con parti correlate nei termini previsti dalla medesima procedura¹³⁸.

Il Comitato svolge le proprie attività in attuazione di un programma annuale e, nell'ambito dello svolgimento delle proprie funzioni, ha la facoltà di accedere alle informazioni e alle funzioni aziendali necessarie per lo svolgimento dei propri compiti, nonché di avvalersi di consulenti esterni che non si trovino in situazioni tali da comprometterne l'indipendenza di giudizio, nei termini ed entro i limiti di budget stabiliti dal Consiglio di Amministrazione.

Il Comitato riferisce sulle modalità di esercizio delle proprie funzioni all'Assemblea degli azionisti convocata per l'approvazione del bilancio di esercizio, tramite il Presidente del Comitato o altro componente da questi designato, in adesione alle indicazioni del Codice di Autodisciplina e con l'obiettivo di instaurare un appropriato canale di dialogo con azionisti e investitori.

Nel corso del 2017, il Comitato Remunerazione si è riunito complessivamente 10 volte, con una partecipazione media dei rispettivi componenti pari al 98% e una durata media delle riunioni di 2 ore e 35 minuti. A tutte le riunioni del Comitato ha partecipato almeno un componente del Collegio Sindacale nonché, a seguito del rinnovo degli organi sociali, la Presidente del Collegio Sindacale. Su invito del Presidente del Comitato, sono inoltre intervenuti, nel corso di specifiche riunioni, l'Amministratore Delegato e Direttore Generale, Dirigenti della Società e consulenti incaricati, per fornire le informazioni e i chiarimenti ritenuti necessari, dal Comitato stesso, all'approfondimento delle istruttorie svolte.

Le riunioni nel 2017

Le attività del Comitato nella prima parte dell'anno hanno riguardato:

- la ricognizione, con il supporto di primari studi legali e nell'ambito dell'esame periodico del contesto normativo e regolamentare vigente, delle evoluzioni delle norme legislative e delle previsioni del CCNL sui trattamenti previsti in caso di cessazione della carica di amministratore o di risoluzione del rapporto di lavoro dirigenziale;
- la valutazione periodica della Politica sulla Remunerazione attuata nel 2016, anche ai fini della definizione delle proposte di Linee Guida di Politica per il 2017 che hanno previsto l'introduzione di un nuovo sistema di incentivazione variabile basato su criteri di semplificazione complessiva, secondo quanto più in dettaglio esposto nella Relazione sulla Remunerazione 2017;
- la consuntivazione dei risultati aziendali 2016 e ai fini dell'attuazione dei piani di incentivazione di breve e di lungo termine, secondo una metodologia di analisi degli scostamenti predeterminata e approvata dal Comitato al fine di neutralizzare gli effetti, positivi o negativi, derivanti da fattori esogeni e di consentire una valutazione obiettiva delle performance raggiunte;
- la definizione degli obiettivi di performance 2017, connessa ai piani di incentivazione variabile, con l'introduzione nel nuovo Piano di Incentivazione Annuale con differimento del parametro di "Severity Incident Rate" in grado di misurarne sia la frequenza sia la gravità degli infortuni, in sostituzione del precedente parametro relativo all'indice di frequenza degli infortuni totali registrabili (TRIR);
- la definizione delle proposte riguardanti l'attuazione del Piano di Incentivazione Monetaria Differita per l'Amministratore Delegato e Direttore Generale e per le altre risorse manageriali;
- definizione delle proposte relative al nuovo Piano di Incentivazione di Lungo Termine a base azionaria 2017-2019;
- l'esame della Relazione sulla Remunerazione Eni 2017;
- l'esame dello stato di avanzamento del piano di engagement svolto con i principali investitori istituzionali ai fini della massimizzazione del consenso assembleare sulla Politica per la Remunerazione 2017, nonché delle relative proiezioni di voto elaborate con il supporto di una società di consulenza internazionale;
- la definizione, a valle del rinnovo degli organi societari, delle proposte sulla remunerazione degli Amministratori con deleghe (Presidente - Amministratore e Direttore Generale) per il periodo

Le attività svolte

[138] Per maggiori dettagli si rinvia al paragrafo della presente Relazione specificamente dedicato all'argomento.

2017-2020, per quanto riguarda in particolare le componenti di remunerazione fissa, in coerenza con la Politica sulla Remunerazione Eni 2017 e con le condizioni del Piano di Incentivazione di Lungo Termine 2017-2019, approvati dall'Assemblea del 13 aprile 2017.

Nella seconda parte dell'anno sono stati anzitutto analizzati i risultati della stagione assembleare 2017, relativamente alla Relazione sulla Remunerazione Eni, delle principali società quotate italiane ed europee nonché delle società facenti parte del peer group di riferimento, e al Piano di Incentivazione di Lungo Termine di tipo azionario 2017-2019.

Con riferimento alle ulteriori, principali, attività svolte, il Comitato:

- ha finalizzato la proposta di attuazione (attribuzione 2017) del Piano di Incentivazione di Lungo Termine azionario 2017-2019 per l'Amministratore Delegato e Direttore Generale e per le risorse manageriali critiche per il business;
- ha esaminato gli esiti del primo ciclo di incontri svolto, a valle dell'Assemblea 2017, con alcuni investitori istituzionali di Eni e con i principali proxy advisor e le ulteriori attività programmate in vista della stagione assembleare 2018, per consentire la più ampia comprensione e condivisione della Politica presentata;
- ha avviato l'esame delle Linee Guida per la Relazione sulla Remunerazione 2018, con il supporto delle competenti funzioni aziendali, alla luce delle attività di monitoraggio svolte sull'evoluzione del quadro normativo di riferimento e degli standard di mercato nella rappresentazione delle informazioni in tema di executive remuneration.

Attività previste nel 2018

Per l'esercizio 2018 il Comitato in carica ha programmato lo svolgimento di otto riunioni, tre delle quali già svolte alla data di approvazione della presente Relazione, e dedicate in particolare:

- alla valutazione periodica della Politica sulla Remunerazione attuata nel 2017, alla luce degli studi di benchmark retributivo effettuati, secondo quanto previsto dal Codice di Autodisciplina (art. 6.C.5), anche ai fini della definizione delle proposte di Politica per il 2018;
- alla consuntivazione dei risultati e alla definizione degli obiettivi di performance collegati all'attuazione dei piani di incentivazione variabile di breve e di lungo termine;
- alla finalizzazione delle proposte relative all'attuazione del Piano di Incentivazione Variabile Annuale con differimento per l'Amministratore Delegato e Direttore Generale e del relativo Regolamento per le altre risorse manageriali;
- all'esame della Relazione sulla Remunerazione ai fini della sua sottoposizione all'approvazione del Consiglio di Amministrazione;
- all'esame degli esiti delle attività di engagement svolte con i principali investitori istituzionali e proxy advisor.

Nel secondo semestre 2018 saranno esaminati, in coerenza con il ciclo di attività annuale definito, i risultati della stagione assembleare 2018 e saranno svolte le attività connesse all'attuazione del Piano ILT azionario in favore dell'Amministratore Delegato e Direttore Generale e delle risorse manageriali critiche per il business. Saranno inoltre avviate le attività di monitoraggio dell'evoluzione del quadro normativo di riferimento, delle voting policy degli investitori istituzionali e delle raccomandazioni dei principali proxy advisor, nonché dei risultati degli studi di benchmark relativi ai remuneration report pubblicati nel 2018 in ambito nazionale ed internazionale, finalizzate all'elaborazione delle Linee Guida di Politica sulla Remunerazione 2019 e sarà definito il relativo programma di engagement con gli investitori istituzionali e i principali proxy advisor.

Comitato per le Nomine

Il Comitato per le Nomine è stato istituito per la prima volta il 28 luglio 2011. I componenti del Comitato sono stati nominati, da ultimo, dal Consiglio di Amministrazione del 13 aprile 2017.

Il Regolamento del Comitato, approvato da ultimo dal Consiglio di Amministrazione del 9 maggio 2017, prevede che il ruolo di Segretario sia svolto dal Chief Services & Stakeholder Relations Officer (CSRO) supportato dall'Executive Vice President Direzione Risorse Umane e Organizzazione che può svolgere le funzioni di Segretario in caso di assenza del CSRO.

I compiti del Comitato

In linea con le raccomandazioni del Codice di Autodisciplina, il Regolamento prevede che il Comitato per le Nomine:

- assista il Consiglio nella predisposizione degli eventuali criteri per la designazione dei dirigenti e dei componenti degli organi e organismi della Società e delle società controllate la cui nomina sia di competenza del Consiglio, nonché dei componenti degli altri organi e organismi delle società partecipate da Eni;
- formuli al Consiglio le valutazioni sulle designazioni dei dirigenti e dei componenti degli organi e organismi della Società e delle società controllate, proposti dall'Amministratore Delegato e/o dalla Presidente del Consiglio di Amministrazione, la cui nomina sia di competenza del Consiglio e sovrintenda ai relativi piani di successione. Laddove possibile e opportuno, in relazione all'assetto azionario, proponga al Consiglio il piano di successione dell'Amministratore Delegato;
- su proposta dell'Amministratore Delegato, esamini e valuti i criteri che sovrintendono ai piani di successione dei dirigenti con responsabilità strategiche della Società;
- proponga al Consiglio i candidati alla carica di Amministratore qualora nel corso dell'esercizio vengano a mancare uno o più Amministratori (art. 2386, primo comma, Codice Civile), assicurando il rispetto delle prescrizioni sul numero minimo di Amministratori indipendenti e sulle quote riservate al genere meno rappresentato;
- indichi al Consiglio candidati alla carica di Amministratore da sottoporre all'Assemblea della Società, considerando eventuali segnalazioni pervenute dagli azionisti, nel caso non sia possibile trarre dalle liste presentate dagli azionisti il numero di Amministratori previsto;
- sovrintenda all'autovalutazione annuale del Consiglio e dei suoi Comitati ai sensi del Codice di Autodisciplina, provvedendo all'istruttoria per l'affidamento dell'incarico ad un consulente esterno per l'autovalutazione; tenendo conto degli esiti dell'autovalutazione, formuli pareri al Consiglio in merito alla dimensione e alla composizione dello stesso e dei suoi Comitati, nonché in merito alle competenze e figure manageriali e professionali la cui presenza all'interno del Consiglio o dei Comitati sia ritenuta opportuna affinché il Consiglio stesso possa esprimere il proprio orientamento agli azionisti prima della nomina del nuovo Consiglio;
- proponga al Consiglio la lista di candidati alla carica di Amministratore da presentare all'Assemblea qualora il Consiglio decida di avvalersi della facoltà prevista dall'art. 17.3, primo periodo, dello Statuto;
- proponga al Consiglio l'orientamento, ai sensi del Codice di Autodisciplina, sul numero massimo di incarichi di Amministratore o Sindaco che un Amministratore può ricoprire e provveda all'istruttoria connessa alle relative verifiche periodiche e valutazioni, da sottoporre al Consiglio;
- provveda all'istruttoria relativa alle verifiche periodiche dei requisiti di indipendenza e onorabilità degli Amministratori e sull'assenza di cause di incompatibilità o ineleggibilità in capo agli stessi;
- formuli un parere al Consiglio su eventuali attività svolte dagli Amministratori in concorrenza con quelle della Società;
- riferisca al primo Consiglio di Amministrazione utile, tramite la Presidente del Comitato, sulle questioni più rilevanti esaminate dal Comitato nel corso delle riunioni; riferisca inoltre al Consiglio, almeno semestralmente, non oltre il termine per l'approvazione della Relazione Finanziaria Annuale e Semestrale, sull'attività svolta, nonché sull'adeguatezza del sistema di nomine, nella riunione consiliare indicata dalla Presidente del Consiglio di Amministrazione.

Nel corso del 2017 il Comitato per le Nomine si è riunito in totale 10 volte, con la partecipazione del 96% dei suoi componenti; la durata media delle riunioni è stata di 1 ora circa. Nell'esercizio in corso, fino alla data del 15 marzo, il Comitato si è riunito 1 volta; entro la fine dell'esercizio sono previsti altri 10 incontri.

Le riunioni nel 2017

In particolare, nel corso del 2017 il Comitato:

- ha sottoposto all'approvazione del Consiglio la proposta di modifica del Regolamento del Comitato riferita alla individuazione del Segretario del Comitato nel titolare di una specifica posizione aziendale (CSRO) al fine di allineare il Regolamento del Comitato Nomine a quello del Comitato Remunerazione (già Compensation Committee), e alla possibilità di effettuare consultazioni telematiche;
- ha effettuato l'istruttoria per il Consiglio relativa alla verifica dei requisiti di indipendenza e onorabilità degli Amministratori e all'assenza di cause di incompatibilità e ineleggibilità in capo agli stessi, nonché al rispetto dell'orientamento del Consiglio sul numero massimo di incarichi di Amministratore o Sindaco che un Amministratore può ricoprire;
- ha espresso le proprie valutazioni sulle modalità di svolgimento dell'autovalutazione del Consiglio e dei suoi Comitati relativamente al triennio 2017-2019 e ha svolto l'istruttoria per la scelta del relativo consulente esterno, formulando al Consiglio le relative proposte;
- ha formulato un parere al Consiglio per l'espressione dell'orientamento agli azionisti, prima della nomina del nuovo Consiglio, sulla dimensione e composizione di quest'ultimo e sulle figure manageriali e professionali la cui presenza nell'organo era ritenuta opportuna;

Le attività svolte

- ha esaminato il tema delle designazioni dei dirigenti e dei componenti degli organismi della Società e degli organi delle società controllate aventi rilevanza strategica, formulando al Consiglio le proprie valutazioni sulle designazioni del Dirigente Preposto alla redazione dei documenti contabili societari, del Responsabile della funzione Internal Audit, dei componenti dell'Organismo di Vigilanza di Eni SpA, dei componenti del Consiglio di Amministrazione di Eni International BV;
- ha avviato le attività di competenza per la designazione dei candidati per la nomina nel Consiglio di Amministrazione di Saipem SpA di competenza Eni in vista del rinnovo 2018;
- ha esaminato la proposta di revisione della MSG Corporate Governance delle società di Eni ed ha espresso il proprio parere in merito ai criteri di designazione dei componenti degli organi sociali delle società partecipate di Eni;
- ha esaminato il Modello di Compliance in materia di responsabilità di impresa per le Società Controllate di Eni ed ha espresso il proprio parere in merito ai criteri per la designazione dei componenti degli Organismi di Vigilanza e dei Compliance Supervisory Body, recepiti nelle nuove MSG "Modello di Compliance in materia di responsabilità di impresa per le Società Controllate italiane di Eni – Composizione OdV" e "Modello di Compliance in materia di responsabilità di impresa per le Società Controllate estere di Eni";
- ha esaminato i processi di "Valorizzazione delle Professionalità Tecniche", progetto che ha portato alla definizione e valorizzazione del percorso di sviluppo delle persone Eni con forte orientamento tecnico professionale strategico;
- ha esaminato il quadro di insieme dell'approccio di Eni al tema della diversità di genere nell'ambito del più ampio tema della gestione della diversity, con riferimento alle iniziative interne e agli impegni assunti in tale ambito.

Comitato Sostenibilità e Scenari

Il Consiglio di Amministrazione di Eni ha istituito il Comitato Sostenibilità e Scenari (di seguito anche "CSS") per la prima volta il 9 maggio 2014. Il Regolamento del Comitato è stato approvato dal Consiglio di Amministrazione il 9 maggio 2017.

Il Comitato svolge funzioni propositive e consultive nei confronti del Consiglio di Amministrazione in materia di scenari e sostenibilità, per tale intendendo i processi, le iniziative e le attività tese a presidiare l'impegno della Società per lo sviluppo sostenibile lungo la catena del valore, con particolare riferimento a: salute, benessere e sicurezza delle persone e delle comunità; rispetto e tutela dei diritti, in particolare dei Diritti Umani; sviluppo locale; accesso all'energia, sostenibilità energetica e cambiamento climatico; ambiente ed efficienza nell'uso delle risorse; integrità e trasparenza; e innovazione.

Nell'ambito delle proprie funzioni propositive e consultive nei confronti del Consiglio di Amministrazione, il Comitato, in particolare:

- a) esamina gli scenari per la predisposizione del piano strategico, esprimendo un parere al Consiglio di Amministrazione;
- b) esamina e valuta la politica di sostenibilità volta ad assicurare la creazione di valore nel tempo per gli azionisti e per tutti gli altri stakeholder nel rispetto dei principi di sviluppo sostenibile, nonché in merito agli indirizzi e obiettivi di sostenibilità e alla rendicontazione di sostenibilità sottoposti annualmente al Consiglio di Amministrazione;
- c) esamina l'attuazione della politica di sostenibilità nelle iniziative di business, sulla base delle indicazioni del Consiglio di Amministrazione;
- d) monitora il posizionamento della Società rispetto ai mercati finanziari sui temi di sostenibilità, con particolare riferimento alla partecipazione della Società ai principali indici di sostenibilità;
- e) monitora le iniziative internazionali in materia di sostenibilità nell'ambito dei processi di global governance e la partecipazione ad esse della Società, volta a consolidare la reputazione aziendale sul fronte internazionale;
- f) esamina e valuta le iniziative di sostenibilità, anche in relazione a singoli progetti, previste negli accordi con i Paesi produttori, sottoposte dall'Amministratore Delegato in vista della presentazione al Consiglio;
- g) esamina la strategia non profit dell'azienda e la sua attuazione, anche in relazione a singoli progetti, tramite il piano non profit sottoposto annualmente al Consiglio, nonché le iniziative non profit sottoposte al Consiglio;
- h) esprime, su richiesta del Consiglio, un parere su altre questioni in materia di sostenibilità;

- i) riferisce al primo Consiglio di Amministrazione utile, tramite il Presidente del Comitato, sulle questioni più rilevanti esaminate dal Comitato nel corso delle riunioni; riferisce inoltre al Consiglio, almeno semestralmente, non oltre il termine per l'approvazione della Relazione Finanziaria Annuale e Semestrale, sull'attività svolta, nella riunione consiliare indicata dalla Presidente del Consiglio di Amministrazione.

Nel 2017, il Comitato si è riunito 12 volte. Le riunioni hanno avuto una durata media di 2 ore e 45 minuti, con una percentuale media di partecipazione del 92% dei componenti del Comitato. Nell'esercizio in corso, fino alla data del 15 marzo, il Comitato si è riunito 3 volte; entro la fine dell'esercizio sono previsti altri 8 incontri.

Le riunioni nel 2017

Nel corso delle riunioni, il Comitato ha discusso sui seguenti temi: Update Scenario prezzi 2017-2020 e di Lungo Periodo, Eni-MIT Cooperation - Achievements and way forward, Eni/Syndial e le bonifiche in Italia, Dati sui decessi per malattie professionali, Strategie di lungo termine delle Major, Eni for 2016-Sustainability Report e Sustainability Performance, Regolamento CSS, Budget CSS, Calendario riunioni CSS, Ambito di attività CSS, Variabili-metodologie e strumenti per l'analisi dei mercati energetici, Scenario di riferimento 2018-2021 e di lungo termine, Elementi di contesto di Sostenibilità, Bozza di Statement su "Modern Slavery Act", Documento di riesame HSE Eni 2016, Risoluzioni sul cambiamento climatico, Analisi dei trend osservati e delle proiezioni di cambiamento climatico, Update gruppo di lavoro TCFD (Climate-Related Financial Disclosures), Resolution Shell ed Exxon sul climate change, Update di breve sul mercato del greggio e del gas, Relazione semestrale CSS, Analisi della funzione di domanda - presentazione da parte della responsabile IEA (Laura Cozzi), Previsione di domanda Eni - sfide e scenari a confronto, Innovazione tecnologica negli scenari di decarbonizzazione, Total-Maersk: breve analisi del deal, Scenario prezzi 2018-2021 e di lungo termine, Update attività Energy Solution, Strategie di "climate transition and decarbonization" delle Majors, Total Strategy Presentation, Andamento mercato ETS, OGCI Update, Eni negli Indici e nei Rating di Sostenibilità, Update andamento mercato del greggio e del gas, Implementazione accordi sul clima - Update COP23, Eni e Biodiversità, Definizione agenda CSS 2018.

Le attività svolte

Direttori Generali

Ai sensi dell'art. 24.1 dello Statuto, il Consiglio di Amministrazione può nominare uno o più Direttori Generali (Chief Operating Officer), definendone i relativi poteri, su proposta dell'Amministratore Delegato, d'intesa col Presidente, previo accertamento del possesso dei requisiti di onorabilità normativamente prescritti. Il Consiglio valuta periodicamente l'onorabilità dei Direttori Generali. Il difetto dei requisiti determina la decadenza dalla carica. I Direttori Generali devono altresì rispettare quanto stabilito dal Consiglio di Amministrazione in ordine al cumulo degli incarichi, con riferimento alla disciplina prevista per l'Amministratore Delegato¹³⁹.

Con delibera del 28 maggio 2014 (con decorrenza 1° luglio 2014) il Consiglio di Amministrazione ha definito la nuova organizzazione di Eni SpA, superando il modello divisionale fino ad allora esistente che prevedeva Direttori Generali responsabili di Divisioni operative di Eni. Di conseguenza, non sono stati più nominati Direttori Generali¹⁴⁰.

Collegio Sindacale¹⁴¹

Compiti

Il Collegio Sindacale, ai sensi del Testo Unico della Finanza, vigila:

- sull'osservanza della legge e dello Statuto;
- sul rispetto dei principi di corretta amministrazione;
- sull'adeguatezza della struttura organizzativa della Società per gli aspetti di competenza, del sistema di controllo interno e del sistema amministrativo-contabile, nonché sull'affidabilità di quest'ultimo nel rappresentare correttamente i fatti di gestione;

La vigilanza ai sensi del TUF

[139] Ad eccezione delle previsioni sul divieto di "cross-directorship".

[140] L'Amministratore Delegato continua ad essere anche Direttore Generale.

[141] Informazione resa ai sensi dell'art. 123-bis, secondo comma, lettera d) del Testo Unico della Finanza.

**Il Collegio Sindacale
quale Comitato per il controllo
interno e la revisione contabile**

- sulle modalità di concreta attuazione delle regole di governo societario previste dal Codice di Autodisciplina cui la Società aderisce;
- sull'adeguatezza delle disposizioni impartite dalla Società alle società controllate per garantire il corretto adempimento degli obblighi informativi previsti dalla legge.

Inoltre, ai sensi dell'art. 19¹⁴² del decreto legislativo n. 39/2010 (di seguito "D.Lgs. n. 39/2010"), il Collegio Sindacale, in qualità di "Comitato per il controllo interno e la revisione contabile"¹⁴³ (di seguito anche "CCIRC"), è incaricato di

- a) informare il Consiglio di Amministrazione dell'esito della revisione legale, trasmettendo ad esso la relazione predisposta da parte della Società di revisione (cd. relazione aggiuntiva)¹⁴⁴ corredata da eventuali osservazioni;
- b) monitorare il processo di informativa finanziaria e presentare le raccomandazioni o le proposte volte a garantirne l'integrità;
- c) controllare l'efficacia dei sistemi di controllo interno della qualità e di gestione del rischio dell'impresa e della revisione interna, per quanto attiene l'informativa finanziaria di Eni, senza violarne l'indipendenza;
- d) monitorare la revisione legale del bilancio d'esercizio e del bilancio consolidato, anche tenendo conto di eventuali risultati e conclusioni dei controlli di qualità svolti dalla Consob;
- e) verificare e monitorare l'indipendenza della Società di revisione in particolare per quanto concerne l'adeguatezza della prestazione di servizi diversi dalla revisione¹⁴⁵;
- f) essere responsabile della procedura per la selezione dei revisori legali o delle Società di revisione legale, raccomandando all'Assemblea dei soci, ad esito della selezione, i revisori legali o le imprese di revisione legale per il conferimento dell'incarico¹⁴⁶.

L'esito dell'attività di vigilanza svolta da parte del Collegio Sindacale è riportato nella Relazione all'Assemblea predisposta ai sensi dell'art. 153 del Testo Unico della Finanza e allegato alla documentazione di bilancio.

In tale Relazione il Collegio riferisce altresì sull'attività di vigilanza svolta in ordine alla conformità delle procedure adottate da Eni ai principi indicati da Consob in materia di parti correlate¹⁴⁷, nonché sulla loro osservanza sulla base delle informative ricevute.

Il 22 marzo 2005 il Consiglio di Amministrazione, avvalendosi della facoltà concessa dalla Stock Exchange Commission (SEC) agli emittenti esteri quotati nei mercati regolamentati statunitensi, ha individuato nel Collegio Sindacale l'organo che dal 1° giugno 2005 svolge, nei limiti consentiti dalla normativa italiana, le funzioni attribuite all'Audit Committee di tali emittenti esteri dal Sarbanes-Oxley Act e dalla normativa SEC.

**Le attività del Collegio Sindacale
quale Audit Committee ai sensi
della normativa statunitense**

A tal fine il Collegio svolge le attività di supervisione sull'operato della Società di revisione incaricata della revisione legale dei conti e della fornitura di servizi di consulenza, di altre revisioni o attestazioni. In tale ambito le attività del Collegio come Audit Committee sono coerenti con i compiti attribuiti dalla nuova normativa in materia di revisione legale sopra citata; in particolare il Collegio:

- valuta le offerte delle Società di revisione per l'affidamento dell'incarico di revisione legale dei conti e formula all'Assemblea la proposta motivata in merito alla nomina, o revoca, della Società di revisione;
- approva le procedure per la preventiva autorizzazione dei servizi non-audit ammissibili e valuta le richieste di avvalersi della Società di revisione per servizi non-audit ammissibili¹⁴⁸;
- esamina le comunicazioni periodiche della Società di revisione relative: (a) ai criteri e alle prassi contabili critici da utilizzare; (b) ai trattamenti contabili alternativi previsti dai principi contabili ge-

[142] Come aggiornato dal D.Lgs. n. 135/2016 che ha recepito la Direttiva 2014/56/UE in materia di revisione legale.

[143] Le funzioni attribuite dal decreto al "Comitato per il controllo interno e la revisione contabile" sono coerenti e si pongono in una linea di sostanziale continuità rispetto ai compiti già affidati al Collegio Sindacale di Eni, soprattutto in considerazione delle sue attribuzioni quale Audit Committee ai sensi della normativa statunitense "Sarbanes-Oxley Act" (cui, di seguito, è dato maggior dettaglio).

[144] Cfr. art. 11 del Regolamento europeo 537/2014 in materia di revisione legale (di seguito anche "Regolamento europeo in materia di revisione legale").

[145] Cfr. artt. 10, 10-bis, 10-ter, 10-quater e 17 del D.Lgs. n. 39/2010 e artt. 5 e 6 del Regolamento europeo in materia di revisione legale.

[146] Cfr. art. 16 del Regolamento europeo in materia di revisione legale. Il Collegio Sindacale in qualità di CCIRC presenta una raccomandazione motivata che contiene quanto meno due possibili alternative di conferimento ed esprime una preferenza debitamente giustificata per una delle due.

[147] L'attività di vigilanza demandata al Collegio Sindacale è disciplinata dall'art. 2391-bis del Codice Civile, dall'art. 4 comma 6 del Regolamento Consob Parti Correlate, nonché dalla normativa interna in materia, cui è dedicato un paragrafo specifico nell'ambito del capitolo "Sistema di Controllo Interno e di Gestione dei Rischi" della presente Relazione.

[148] Secondo quanto previsto dal Regolamento Europeo in materia di revisione legale, servizi diversi dalla revisione contabile, ammessi dalla normativa in materia, possono essere assegnati previa approvazione da parte del CCIRC.

- neralmente accettati analizzati con il management, le conseguenze dell'utilizzo di tali trattamenti alternativi e delle relative informazioni, nonché i trattamenti considerati preferibili dal revisore; (c) a ogni altra rilevante comunicazione scritta intrattenuta dal revisore con il management;
- formula raccomandazioni al Consiglio di Amministrazione in merito alla risoluzione delle controversie tra il management e la Società di revisione concernenti l'informativa finanziaria.

Inoltre, il Collegio quale Audit Committee:

- esamina le segnalazioni dell'Amministratore Delegato e del Chief Financial Officer (CFO) relative (i) a ogni significativo punto di debolezza nella progettazione o nell'esecuzione dei controlli interni che sia ragionevolmente in grado di incidere negativamente sulla capacità di registrare, elaborare, riassumere e divulgare informazioni finanziarie e le carenze rilevanti nei controlli interni; (ii) a qualsiasi frode che abbia coinvolto il personale dirigente o le posizioni rilevanti nell'ambito del sistema di controllo interno;
- approva le procedure concernenti: a) la ricezione, l'archiviazione e il trattamento delle segnalazioni ricevute dalla Società riguardanti tematiche contabili, di sistema di controllo interno contabile o di revisione legale dei conti; b) l'invio confidenziale o anonimo da parte di chiunque, inclusi i dipendenti della Società, di segnalazioni riguardanti tematiche contabili o di revisione discutibili (cd. whistleblowing). Il Collegio Sindacale, in veste di Audit Committee, ha quindi approvato la procedura "Segnalazioni anche anonime ricevute da Eni SpA e da società controllate in Italia e all'estero"¹⁴⁹ (da ultimo, il 4 aprile 2017). La procedura, il cui assetto è stato valutato già in passato conforme alle best practices anche da consulenti esterni indipendenti, fa parte degli strumenti normativi anti-corruzione di Eni previsti dalla Management System Guideline (di seguito "MSG") Anti-Corruzione, di cui costituisce uno degli allegati e risponde agli adempimenti previsti dal Sarbanes-Oxley Act, dal Modello 231 di Eni e dalla MSG Anti-Corruzione stessa.

Al Collegio sono, infine, attribuiti compiti specifici, fra l'altro, in materia di nomine e compensi. Tali compiti sono menzionati nella trattazione dei singoli argomenti dalla presente Relazione o di quella sulla Remunerazione.

Per ulteriori approfondimenti sul ruolo del Collegio Sindacale e sul coordinamento con gli altri organi e funzioni, si rinvia al capitolo "Sistema di Controllo Interno e Gestione dei Rischi" della presente Relazione.

Il 15 giugno 2005 il Collegio Sindacale ha approvato il regolamento sullo svolgimento delle funzioni ad esso attribuite ai sensi della citata normativa statunitense; il testo del regolamento è disponibile sul sito internet di Eni¹⁵⁰.

Composizione e nomina

Secondo le previsioni del Testo Unico della Finanza, il Collegio Sindacale si compone di un numero di membri effettivi non inferiore a tre e di supplenti non inferiore a due. Lo Statuto della Società prevede che il Collegio sia costituito da cinque Sindaci effettivi e due supplenti nominati dall'Assemblea per tre esercizi, rieleggibili al termine del mandato.

Analogamente a quanto previsto per il Consiglio di Amministrazione e conformemente alle disposizioni applicabili, lo Statuto prevede che i Sindaci siano nominati mediante voto di lista in cui i candidati sono elencati in numero progressivo; due Sindaci effettivi e un supplente sono scelti tra i candidati degli azionisti di minoranza.

Ai sensi dell'art. 28.2 dello Statuto, conformemente alle prescrizioni del Testo Unico della Finanza, l'Assemblea nomina Presidente del Collegio Sindacale uno dei candidati eletti tratti dalle liste diverse da quella che ha ottenuto la maggioranza dei voti.

Il Collegio Sindacale è composto da 5 Sindaci effettivi e 2 supplenti. 2 Sindaci effettivi, tra cui il Presidente, sono designati dagli azionisti di minoranza

La nomina dei Sindaci avviene mediante voto di lista

[149] Per maggiori approfondimenti si rinvia al paragrafo "Gestione delle segnalazioni anche anonime ricevute da Eni SpA e da società controllate in Italia e all'estero" della presente Relazione.

[150] Il Regolamento è stato successivamente modificato per tenere conto delle innovazioni normative e organizzative intercorse ed è disponibile all'indirizzo: https://www.eni.com/it_IT/azienda/governance/collegio-sindacale.page.

In base a quanto disposto nello Statuto, per la presentazione, il deposito e la pubblicazione delle liste, si applicano le procedure descritte con riferimento al Consiglio di Amministrazione¹⁵¹, nonché le disposizioni emanate dalla Consob con proprio regolamento.

Le liste dei candidati

Le liste dei candidati si articolano in due sezioni: la prima riguarda i candidati alla carica di Sindaco effettivo, la seconda riguarda i candidati alla carica di Sindaco supplente. Almeno il primo dei candidati di ciascuna sezione deve essere iscritto nel registro dei revisori legali dei conti e avere esercitato l'attività di revisione legale dei conti per un periodo non inferiore a tre anni. Le liste sono corredate da:

(i) le informazioni relative all'identità del socio o dei soci che presentano la lista, con indicazione della percentuale di partecipazione complessivamente detenuta; (ii) le dichiarazioni dei soci diversi da quelli che detengono una partecipazione di controllo o di maggioranza relativa, attestante l'assenza di rapporti di collegamento con questi ultimi; (iii) un curriculum personale e professionale; (iv) le dichiarazioni, rese da ciascun candidato, attestanti il possesso dei requisiti prescritti dalla normativa vigente; (v) la dichiarazione di accettazione della candidatura; (vi) l'elenco degli incarichi rivestiti in altre società.

La procedura di nomina avviene secondo le modalità già descritte con riferimento al Consiglio di Amministrazione, anche con riferimento ai criteri per l'individuazione del candidato da eleggere in caso di parità di voti ottenuti dalle liste e di ripartizione proporzionale dei posti (rispettivamente, art. 144-sexies, commi 9 e 10, Regolamento Emittenti Consob).

La procedura di nomina

La procedura del voto di lista si applica solo in caso di rinnovo dell'intero Collegio Sindacale.

In caso di sostituzione di un Sindaco tratto dalla lista che ha ottenuto la maggioranza dei voti, subentra il Sindaco supplente tratto dalla stessa lista; in caso di sostituzione di un Sindaco tratto dalle altre liste, subentra il Sindaco supplente tratto da tali liste.

L'equilibrio di genere

Anche con riferimento alla composizione e nomina del Collegio Sindacale, come nel caso del Consiglio di Amministrazione, l'Assemblea Straordinaria dell'8 maggio 2012 ha introdotto nello Statuto della Società le nuove disposizioni finalizzate ad assicurare l'equilibrata rappresentanza dei generi nella composizione degli organi di amministrazione e di controllo delle società quotate, in sede di rinnovo e di sostituzione in corso di mandato, che trovano applicazione ai primi tre rinnovi successivi al 12 agosto 2012. Con particolare riferimento ai Sindaci, lo Statuto prevede che, se con il subentro dei supplenti non si rispetta la normativa sull'equilibrio tra i generi, l'Assemblea deve essere convocata al più presto per le relative decisioni¹⁵².

Fino al 13 aprile 2017 sono stati componenti del Collegio Sindacale: Matteo Caratozzolo, Presidente; Paola Camagni, Alberto Falini, Marco Lacchini e Marco Seracini, Sindaci effettivi¹⁵³.

I Sindaci

Il 13 aprile 2017 l'Assemblea ha nominato Sindaci, per la durata di tre esercizi e comunque fino alla data dell'Assemblea che sarà convocata per l'approvazione del bilancio dell'esercizio 2019: Rosalba Casiraghi (Presidente), Enrico Maria Bignami, Paola Camagni, Andrea Parolini e Marco Seracini, Sindaci effettivi; Stefania Bettoni e Claudia Mezzabotta, Sindaci supplenti. Paola Camagni, Andrea Parolini, Marco Seracini (Sindaci effettivi) e Stefania Bettoni (Sindaco supplente) sono stati eletti dalla lista presentata dal Ministero dell'Economia e delle Finanze¹⁵⁴, allora titolare, in via diretta, del 4,34% del capitale sociale e votata dalla maggioranza del capitale rappresentato in Assemblea (ossia l'85,64% circa), pari al 53,88% circa dell'intero capitale sociale (ha partecipato al voto circa il 62,92% del capitale sociale).

[151] Cfr. paragrafo "Nomina" del capitolo "Consiglio di Amministrazione" della presente Relazione.

[152] Per maggiori dettagli si rinvia al capitolo "Politiche in materia di diversità ed equilibrio fra i generi nella composizione degli organi sociali" della presente Relazione.

[153] I sindaci Paola Camagni, Alberto Falini e Marco Seracini erano stati eletti dall'Assemblea dell'8 maggio 2014, sulla base della lista presentata dal Ministero dell'Economia e delle Finanze. Il Presidente Matteo Caratozzolo e Marco Lacchini erano stati eletti dalla stessa Assemblea, sulla base della lista presentata da un raggruppamento di azionisti formato da società di gestione del risparmio e da altri investitori.

[154] La lista presentata dal Ministero dell'Economia e delle Finanze era così composta: Paola Camagni, Andrea Parolini e Marco Seracini candidati alla carica di Sindaci Effettivi; Stefania Bettoni e Stefano Sarubbi, candidati alla carica di Sindaci Supplenti.

Rosalba Casiraghi, Enrico Maria Bignami (Sindaci effettivi) e Claudia Mezzabotta (Sindaco supplente) sono stati eletti dalla lista presentata da un raggruppamento di azionisti formato da società di gestione del risparmio e da altri investitori¹⁵⁵, allora titolari, complessivamente, di circa l'1,7% del capitale sociale e votata dalla minoranza del capitale rappresentato in Assemblea (ossia il 14,25% circa), pari all'8,97% circa dell'intero capitale sociale (ha partecipato al voto circa il 62,92% del capitale sociale).

Rosalba Casiraghi, Sindaco effettivo indicato al primo posto nella lista di minoranza, è stata nominata Presidente del Collegio Sindacale con il voto favorevole di circa il 32,74% dell'intero capitale sociale, pari a circa il 99,47% delle azioni rappresentate in Assemblea (ha partecipato al voto circa il 32,92% del capitale sociale – costituito da azionisti diversi al Ministero dell'Economia e delle Finanze e da Cassa Depositi e Prestiti SpA).

L'Assemblea ha determinato, altresì, il compenso lordo annuo spettante al Presidente del Collegio Sindacale e a ciascun Sindaco effettivo nella misura, rispettivamente, di 80.000 euro e di 70.000 euro, oltre al rimborso delle spese necessarie per lo svolgimento della funzione di Sindaco.

Si forniscono di seguito alcune informazioni sulle caratteristiche personali e professionali dei Sindaci effettivi.

I compensi



Rosalba Casiraghi

Anno di nascita: 1950

Ruolo: Presidente

In carica da: aprile 2017

Lista di provenienza: minoranza (Investitori Istituzionali italiani ed esteri)

È revisore legale. Attualmente è Sindaco effettivo di Whirlpool EMEA, di Whirlpool Italia Holding Srl e della Società per azioni Esercizi Aeroportuali S.E.A.. È Consigliere di Recordati, di Luisa Spagnoli, di FSI SGR, di SPA.PI Srl e di S.P.A.I.M Srl. È revisore della Fondazione Telecom.

Esperienze

Ha iniziato la sua carriera lavorativa alla Carrier (Gruppo Utc) al controllo di gestione diventandone il responsabile. Poi dirigente, in qualità di Direttore Finanziario, della società di distribuzione in Italia della Yamaha Motors co.

Dopo queste esperienze ha intrapreso attività imprenditoriali e professionali assumendo incarichi di Amministratore e Sindaco in società industriali e finanziarie. Dal 1986 al 2000 è stata Consigliere di Gpf&Associati, istituto di ricerche di mercato.

Dal 1994 al 2001 è stata componente del Comitato per la Privatizzazione del Ministero del Tesoro (Comitato Draghi). Dal 1999 al 2003 è stata Sindaco effettivo di Pirelli. Dal 2001 al 2003 è stata Consigliere di Banca Primavera (oggi Banca Generali). Dal 2003 al 2006 è stata Sindaco effettivo di Telecom Italia. Dal 2005 al 2006 è stata Sindaco effettivo di Banca Intesa. Dal 2007 al 2013 è stata Presidente di Nedcommunity (associazione degli Amministratori non esecutivi e indipendenti). Dal 2007 al 2016 è stata Consigliere di Sorveglianza di Banca Intesa Sanpaolo. Dal 2008 al 2012 è stata Sindaco di Industrie De Nora. Dal 2008 al 2013 è stata Presidente del Collegio Sindacale di Banca Cr Firenze. Dal 2009 al 2012 è stata Consigliere di Alto Partners Sgr. Dal 2009 al 2014 è stata Consigliere di NH Hotels SA. Dal 2012 al 2016 è stata Consigliere dell'Università degli Studi di Milano. Dal 2012 al 2015 è stata Presidente del Collegio Sindacale di NPL Non Performing Loans. Dal 2013 al 2015 è stata Presidente del Collegio Sindacale di Telecom Media. Dal 2014 al 2017 è stata Sindaco effettivo di Fabbrica Italiana Lapis F.L.A. Dal 2014 al 2017 è stata Sindaco effettivo di Persidera (gruppo TIM). Dal 2016 al 2017 è stata Presidente del Collegio Sindacale di Banca Popolare di Vicenza (Fondo Atlante).

È stata Presidente del Collegio Sindacale di Nuovo trasporto viaggiatori (Italo) fino a gennaio 2018.

Collabora con la stampa economica, in particolare per molti anni ha svolto consulenza tecnica su temi economici e finanziari per Il Corriere della Sera, Il Mondo e L'Espresso.

In questi anni ha collaborato alla pubblicazione di vari volumi in tema di sistemi dei controlli e in materia di Corporate Governance.

È laureata in Economia Aziendale presso l'Università Luigi Bocconi di Milano.

[155] La lista presentata dagli investitori istituzionali era così composta: Rosalba Casiraghi ed Enrico Maria Bignami, candidati alla carica di Sindaci Effettivi; Claudia Mezzabotta, candidata alla carica di Sindaco Supplente.



Enrico Maria Bignami

Anno di nascita: 1957

Ruolo: Sindaco effettivo

In carica da: aprile 2017

Lista di provenienza: minoranza (Investitori Istituzionali italiani ed esteri)

È Dottore Commercialista e revisore legale. È socio fondatore e CEO di Bignami Associati consulenza aziendale societaria tributaria. Attualmente, tra le altre, è Presidente del Collegio Sindacale di Inwit, Infrastrutture Wireless Italiane SpA cui è anche attribuito l'incarico di Organismo di Vigilanza, Amministratore indipendente e Presidente del Comitato Controlli e Rischi di Biancamano SpA, Componente dell'Organismo di Vigilanza di Luxottica Group SpA, Amministratore indipendente di Masi Agricola SpA. Tra le non quotate, è Presidente del Collegio Sindacale di RCS Sport SpA, Aon Benfield Italia SpA, Carcano Antonio SpA, Polyphoto SpA, Sindaco effettivo di Butangas SpA (e di altre società del gruppo), Presidente dell'Organismo di Vigilanza di FSI SGR SpA. È componente del Consiglio Direttivo della Lega per la lotta contro i tumori (LILT), sezione di Milano. È componente del Comitato Direttivo di Nedcommunity (associazione degli Amministratori non esecutivi e indipendenti), ne coordina il Reflection Group che ha emanato i "Principi di Corporate Governance delle PMI non quotate"; è membro di un altro Reflection Group.

Esperienze

Ha esperienza consolidata in incarichi di amministrazione e controllo di società, anche quotate e appartenenti a gruppi multinazionali; nell'advising, in particolare nell'ambito della governance, nell'analisi strategica e nel supporto nelle operazioni di sviluppo e di turnaround; nell'amministrazione e liquidazione di aziende e nella consulenza tributaria.

È stato Presidente del Collegio Sindacale di Telecom Italia SpA, Exor SpA, Biancamano SpA, Brandt Italia SpA; liquidatore di HDC SpA e di Dynamis Equity Partners SpA; Sindaco di So.Ge.Mi. SpA, Obrist Srl, Automobilistica Perego SpA e Amministratore indipendente di Proel SpA.

Ha contribuito alla stesura del Codice di Autodisciplina delle Società Quotate del 2011 ed è relatore a convegni e workshop (fra cui l'induction organizzata da Assogestioni e Assonime) su diversi temi, tra cui: imprese costruite per durare, il sistema di controlli nelle società quotate e non, governance e organizzazione nel restructuring, internal audit e rischi, il ruolo strategico, le funzioni e le responsabilità del Collegio Sindacale, il funzionamento dell'Organismo di Vigilanza e la governance nelle PMI. Ha scritto articoli e interventi in tema di governance fra l'altro su l'Impresa e HBR Harvard Business Review. È laureato in Economia Aziendale presso l'Università L. Bocconi di Milano.



Paola Camagni

Anno di nascita: 1970

Ruolo: Sindaco effettivo

In carica da: maggio 2014

Lista di provenienza: maggioranza (Ministero dell'Economia e delle Finanze)

È Dottore Commercialista, iscritta all'albo di Milano, e Revisore Legale. È Fondatrice e Managing Partner dello Studio Tributario Camagni e Associati di Milano, Presidente del Collegio Sindacale di OVS SpA, di Capitoloventidue SpA, di Mozambique Rovuma Venture SpA (già Eni East Africa SpA) – partecipata da Eni – e di Agenzia Giornalistica Italia SpA - Gruppo Eni nonché Sindaco Effettivo di Syndial SpA - Gruppo Eni, Eni Angola SpA - Gruppo Eni, CNP Unicredit Vita SpA, Oracle Italia Srl e Sinergia Srl. È Docente a contratto presso l'Università Luigi Bocconi di Milano per Diritto tributario - reddito d'impresa. Autrice per il "Sole 24 ore" – parte norme e tributi – su tematiche fiscali. All'inizio del 2016 è stata nominata "Esperta per le politiche fiscali ed economiche" al tavolo tecnico della Presidenza del Consiglio.

Esperienze

È stata partner dello Studio Tributario e Societario associato al network Deloitte, dove ha prestato la sua attività dal 2000 al 2013, consulente fiscale presso lo Studio Tributario Deiere di Milano dal 1996 al 2000 e consulente fiscale presso lo Studio Legale e Tributario Ernst & Young dal 1994 al 1996. È stata relatrice del "Master in real Estate" tenuto presso la SDA Bocconi di Milano edizione 2011/2012 e 2012/2013. È laureata in Economia e Commercio presso l'Università Luigi Bocconi di Milano e presso la medesima Università ha conseguito il master in Diritto Tributario Internazionale.



Andrea Parolini

Anno di nascita: 1967

Ruolo: Sindaco effettivo

In carica da: aprile 2017

Lista di provenienza: maggioranza (Ministero dell'Economia e delle Finanze)

È Dottore Commercialista e Revisore Legale. È partner di Maisto e Associati dal 2007. È Professore a contratto di Diritto Tributario presso l'Università Cattolica – Facoltà di Economia (sede di Piacenza) – Titolare dei corsi di Diritto tributario dell'impresa ed European Economic Law. Dal 2012 è componente del VAT Expert Group istituito dalla Commissione Europea. È membro del VAT Club e dell'EU Tax Law Group.

Esperienze

Dal 2014 al 2016 è stato Consigliere giuridico-economico nell'ambito dell'Ufficio di diretta collaborazione del Presidente del Consiglio dei Ministri. Dal 2015 al 2016 è stato coordinatore del Gruppo "Tassazione" nell'ambito dei lavori coordinati dalla Vicesegreteria della Presidenza del Consiglio dei Ministri sull'economia digitale. È autore di numerose pubblicazioni in materia tributaria e relatore in convegni in materia di IVA, fiscalità nazionale, internazionale e comunitaria. È autore per Il Sole 24 Ore su temi IVA. È laureato in Scienze Economiche e Bancarie presso l'Università Cattolica del Sacro Cuore di Milano e ha conseguito il Master in Diritto Tributario Internazionale presso l'Università di Leiden.



Marco Seracini

Anno di nascita: 1957

Ruolo: Sindaco effettivo

In carica da: maggio 2014

Lista di provenienza: maggioranza (Ministero dell'Economia e delle Finanze)

È Dottore Commercialista iscritto all'Albo di Firenze e Revisore Legale. Laureato con lode in Economia e Commercio presso l'Università degli Studi di Firenze, è stato Cultore della materia presso il Dipartimento di Scienze Aziendali dell'Università degli Studi di Firenze, Facoltà di Economia e Commercio.

È stato membro della Commissione Nazionale di Studio del CNDC su "Revisione degli Enti Locali e Municipalizzate". Docente in discipline tributarie ai master Altis 2015 e 2016 – Alta Scuola Impresa e Società – dell'Università Cattolica del Sacro Cuore.

È componente del Tavolo di lavoro in materia di revisione delle norme di comportamento del collegio sindacale di società quotate, istituito dal Consiglio Nazionale dei Dottori Commercialisti e degli Esperti Contabili.

Dal 2014 membro del Gruppo di Studio – Area Diritto Societario – del Consiglio Nazionale dei Dottori Commercialisti e degli Esperti Contabili.

È Consulente Tecnico del Tribunale di Firenze e iscritto all'Albo degli Amministratori Giudiziari. È membro dell'Associazione Nedcommunity (Associazione italiana degli Amministratori non esecutivi e indipendenti).

Attualmente è tra l'altro Presidente del Collegio Sindacale di Ing. Luigi Conti Vecchi SpA – Gruppo Eni e di LNG Shipping SpA – Gruppo Eni, Sindaco effettivo di Eni Adfin SpA – Gruppo Eni, Eni Fuel SpA – Gruppo Eni, Immobiliare Novoli SpA e Sandonato Srl e di Fondazione Stensen; Presidente del Collegio Sindacale di Associazione Polimoda, Fondazione Giovanni Paolo II e di Progetto Agata Smeralda.

Esperienze

È ed è stato Presidente del Collegio Sindacale o Sindaco effettivo di numerose primarie società, anche quotate, nonché amministratore e revisore di società, Enti Pubblici e Fondazioni. Svolge e ha svolto attività professionale, pubblicazioni e convegnistica principalmente nei settori: Corporate Governance, mercati regolamentati, aziendale, societario, tributario, contrattuale, Organismi di Vigilanza, Enti pubblici, fallimentare e crisi d'impresa, amministrazioni giudiziarie, non profit e volontariato.

Professionalità, onorabilità e indipendenza, cause di ineleggibilità, incompatibilità e decadenza

I requisiti di legge e di autodisciplina

Ai sensi del Testo Unico della Finanza, i Sindaci devono possedere specifici requisiti di indipendenza, nonché i requisiti di professionalità e onorabilità stabiliti con regolamento del Ministro della Giustizia di concerto con il Ministro dell'Economia e delle Finanze¹⁵⁶. Inoltre, il Codice di Autodisciplina raccomanda che i Sindaci siano scelti fra persone che possono essere qualificate come indipendenti anche in base ai criteri previsti dal Codice stesso¹⁵⁷. La verifica sul rispetto di tali criteri da parte dei Sindaci è rimessa al Collegio Sindacale.

Per quanto riguarda i requisiti di professionalità, l'art. 28 dello Statuto precisa, come richiede il citato regolamento ministeriale, che i requisiti possono maturarsi anche attraverso esperienze (di almeno un triennio) professionali o di insegnamento nelle materie del diritto commerciale, dell'economia aziendale e della finanza aziendale, ovvero anche attraverso l'esercizio (sempre per almeno un triennio) di funzioni dirigenziali nei settori ingegneristico e geologico.

I Sindaci in carica sono inoltre tutti iscritti nel registro dei revisori contabili.

Le verifiche periodiche dei requisiti

I Sindaci in carica hanno effettuato per la prima volta, in occasione della nomina, le dichiarazioni relative al possesso dei requisiti di indipendenza, onorabilità e professionalità previsti dalle norme ad essi applicabili. Il Collegio Sindacale, dopo la nomina, ha verificato la sussistenza dei suddetti requisiti, anche con riferimento ai requisiti di indipendenza previsti dal Codice di Autodisciplina con riferimento agli Amministratori. Il Consiglio di Amministrazione ha effettuato le verifiche ad esso rimesse nella riunione del 13 aprile 2017.

Successivamente, nella riunione del 19 gennaio 2018, il Collegio ha verificato il permanere dei citati requisiti di indipendenza, anche in base ai criteri previsti dal Codice di Autodisciplina con riferimento agli Amministratori, e onorabilità in capo a tutti i suoi componenti. Il Consiglio di Amministrazione, nella riunione del 15 febbraio 2018, ha effettuato le verifiche ad esso rimesse.

Il requisito di competenza e di audit committee financial expert

Il Collegio Sindacale, in qualità di Comitato per il Controllo Interno e la revisione contabile, nella riunione del 13 aprile 2017 e successivamente il 19 gennaio 2018 ha altresì valutato di possedere il requisito previsto dall'art. 19 del D.Lgs. n. 39/2010 come modificato dal D.Lgs. n. 135/2016, secondo cui "I membri del comitato per il controllo interno e la revisione contabile, nel loro complesso, sono competenti nel settore in cui opera l'ente sottoposto a revisione", ed ha verificato la sussistenza dei requisiti dei sindaci quali "Audit Committee financial experts", ai fini della legislazione statunitense.

Il limite al numero di incarichi

Ai sensi della normativa vigente, infine, non possono assumere la carica di componente dell'organo di controllo di un emittente coloro i quali ricoprono la medesima carica in cinque emittenti. Salvo che ricoprano la carica di componente dell'organo di controllo in un solo emittente, essi possono rivestire altri incarichi di amministrazione e di controllo in società di capitali italiane entro i limiti fissati dalla Consob in materia, con proprio regolamento.

I Sindaci sono tenuti a comunicare gli incarichi assunti o cessati, con le modalità e i termini previsti dalla regolamentazione vigente, alla Consob, la quale pubblica le informazioni acquisite, rendendole disponibili nel proprio sito internet.

Riunioni e funzionamento

Le informative e la documentazione al Collegio

Ai Sindaci è fornita, contemporaneamente agli Amministratori, la documentazione sugli argomenti all'ordine del giorno del Consiglio ed è resa, ai sensi dello Statuto, informativa dal Consiglio di Amministrazione e

[156] "Regolamento recante norme per la fissazione dei requisiti di professionalità e onorabilità dei membri del Collegio Sindacale delle società quotate da emanare in base all'art. 148 del D.Lgs. 24 febbraio 1998, n. 58" di cui al decreto 30 marzo 2000, n. 162.

[157] I requisiti di indipendenza previsti dal Codice di Autodisciplina per gli Amministratori sono descritti nei paragrafi della Relazione dedicati alle raccomandazioni del Codice stesso, alle scelte di governance deliberate dal Consiglio di Amministrazione di Eni e ai requisiti degli Amministratori. Con riferimento alle scelte di governance di Eni in materia, il Collegio Sindacale ha ritenuto che il limite del 30% individuato dal Consiglio quale remunerazione aggiuntiva che può compromettere l'indipendenza (con riferimento all'art. 3.C.1, lettera d) del Codice) per i Sindaci non comprende gli eventuali compensi ricevuti per incarichi in organi di controllo di società controllate da Eni, tenuto conto della Raccomandazione Consob del 1997 sul "Sindaco di gruppo". Di tale scelta è data evidenza nel testo del Codice di Autodisciplina pubblicato sul sito internet della Società.

dall'Amministratore Delegato, con periodicità almeno trimestrale e comunque in occasione delle riunioni del Consiglio stesso, sull'attività svolta e sulle operazioni di maggior rilievo economico, finanziario e patrimoniale effettuate dalla Società e dalle società controllate, nonché una completa informativa bimestrale sull'esecuzione delle operazioni con parti correlate di Eni e di quelle con interessi degli Amministratori e Sindaci in base a quanto previsto dalla procedura aziendale in materia di parti correlate¹⁵⁸.

Ai sensi della citata procedura, inoltre, i Sindaci danno notizia al Consiglio di Amministrazione e agli altri Sindaci di ogni interesse che per conto proprio o di terzi abbiano in una determinata operazione della Società.

Il Regolamento del Collegio Sindacale in qualità di Audit Committee ai fini della normativa Sarbanes-Oxley Act è pubblicato sul sito web della Società.

Il Collegio Sindacale può riunirsi anche per video o teleconferenza.

Il Collegio Sindacale in carica dal 13 aprile 2017 nel corso del 2017 si è riunito 13 volte¹⁵⁹. La durata media delle riunioni è stata di 3 ore e 42 minuti. Nel 2017, ha partecipato: (i) alle riunioni del Collegio, in media il 97% dei Sindaci; (ii) alle riunioni consiliari, in media il 98% dei Sindaci¹⁶⁰.

Inoltre, dal 13 aprile 2017, data di nomina dell'attuale Collegio Sindacale, il Presidente del Collegio o un Sindaco da lui delegato, o – relativamente a taluni argomenti – l'intero Collegio Sindacale hanno partecipato a tutte le riunioni del Comitato Controllo e Rischi e alle riunioni degli altri Comitati del Consiglio di Amministrazione¹⁶¹.

Nell'esercizio in corso, alla data del 15 marzo 2018, si sono tenute 6 riunioni. Entro la fine dell'esercizio sono previste altre 12 riunioni.

Con riferimento alle attività di Board Induction, la Presidente del Consiglio di Amministrazione ha curato l'estensione ai Sindaci dell'invito alle iniziative formative dedicate al Consiglio, cui il Collegio ha sempre aderito. Per maggiori informazioni sulla Board Induction, si rinvia al paragrafo "Formazione del Consiglio di Amministrazione".

Inoltre al fine di effettuare un approfondimento specifico per i nuovi Sindaci sulle tematiche di maggior interesse del Collegio Sindacale è stata svolta una ulteriore giornata di presentazioni effettuate dal top management di Eni estesa anche agli Amministratori interessati con particolare riferimento ai seguenti temi: risk management integrato, internal audit, aree di competenza del Chief Financial Officer e compliance integrata.

In aggiunta, analogamente al processo di autovalutazione del Consiglio di Amministrazione, i Sindaci hanno effettuato una valutazione sulla composizione e funzionamento del Collegio Sindacale. La "review del Collegio" è stata infatti effettuata con il supporto dello stesso consulente che ha assistito il Consiglio di Amministrazione (Egon Zehnder International) sulla base di un questionario e di interviste individuali con i Sindaci. Ad esito del processo è emersa una generale soddisfazione sul funzionamento dell'organo e sul contributo generale, nonché un clima positivo all'interno del Collegio Sindacale. È risultato inoltre un rapporto efficace con il Consiglio e un'elevata collaborazione con le strutture interne di Eni. Tra le tematiche oggetto della review, sono state analizzate anche quelle relative agli aspetti di diversità dell'organo di controllo, rilevanti anche ai sensi dell'art. 123-bis, comma 2, lett. d-bis del TUF.

Nelle tabelle allegata alla presente Relazione sono riportati i dati relativi alla partecipazione di ciascun Sindaco alle riunioni del Collegio Sindacale e del Consiglio di Amministrazione.

[158] Per maggiori dettagli si rinvia al paragrafo della Relazione specificamente dedicato all'argomento.

[159] Il Collegio Sindacale in carica sino al 13 aprile 2017 nel corso del 2017 si è riunito 8 volte. La durata media delle riunioni è stata di 3 ore e 24 minuti. Ha partecipato alle riunioni del Collegio Sindacale in media il 98% dei Sindaci e alle riunioni consiliari il 100% dei Sindaci.

[160] Nel corso del 2017 il Sindaco Marco Seracini ha inoltre effettuato n. 4 attività individuali di controllo nell'ambito dell'esame dei report trimestrali predisposti ai sensi della normativa interna che disciplina il processo di ricezione analisi e trattamento delle segnalazioni inviate o trasmesse a Eni, anche in forma confidenziale o anonima, relative a problematiche di controllo interno e di gestione dei rischi, informativa finanziaria, responsabilità amministrativa della Società, frodi o altre materie (cd. whistleblowing).

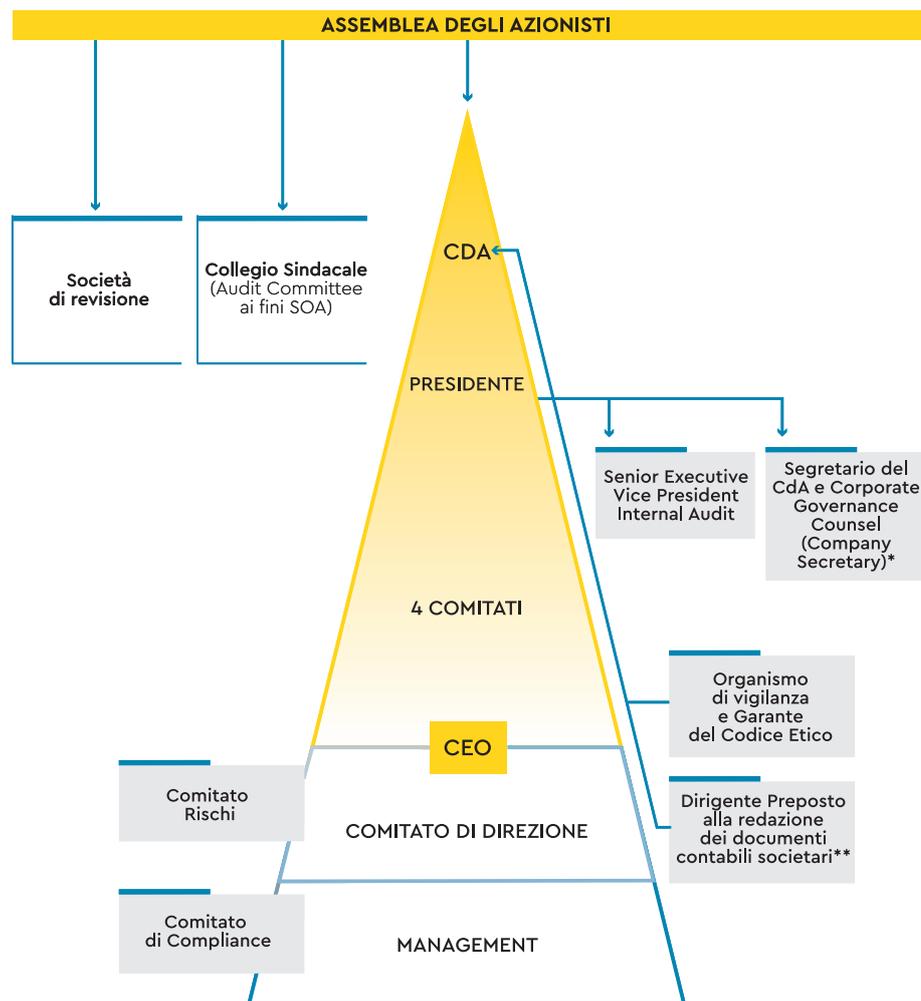
[161] Il Presidente del Collegio Sindacale in carica sino al 13 aprile 2017, o un Sindaco da lui delegato o l'intero Collegio Sindacale hanno partecipato a tutte le riunioni del Comitato Controllo e Rischi e alle riunioni degli altri Comitati del Consiglio di Amministrazione.

Riunioni nel 2017

Attività di induction

L'autovalutazione del Collegio

Sistema di Controllo Interno e di Gestione dei Rischi¹⁶²



* Anche Senior Executive Vice President Affari Societari e Governance.

** Anche Chief Financial Officer.

Per promuovere e mantenere un adeguato Sistema di Controllo Interno e di Gestione dei Rischi ("SCI-GR"), Eni utilizza strumenti organizzativi, informativi e normativi, che permettano di identificare, misurare, gestire e monitorare i principali rischi di Eni.

Questo sistema è integrato nell'assetto organizzativo, amministrativo e contabile e, più in generale, di governo societario e si fonda sulle raccomandazioni del Codice di Autodisciplina cui Eni aderisce, prendendo a riferimento i modelli e le best practices nazionali e internazionali, volti a consolidarne l'efficacia e l'efficienza complessiva, tenendo conto del carattere internazionale della Società.

Il 14 marzo 2013 il Consiglio ha approvato le Linee di indirizzo sul Sistema di Controllo Interno e di Gestione dei Rischi

LINEE DI INDIRIZZO SCIGR E NORMA ATTUATIVA

Le "Linee di indirizzo sul Sistema di Controllo Interno e Gestione Rischi"¹⁶³ approvate dal Consiglio di Amministrazione, su proposta del Comitato Controllo e Rischi, danno attuazione al Codice di Autodisciplina e definiscono l'architettura del SCIGR, anche in termini di flussi informativi e modalità di attuazione, inderogabili per Eni SpA e per tutte le sue società controllate.

[162] Il presente capitolo è approvato dal Consiglio di Amministrazione, previo parere del Comitato Controllo e Rischi; il paragrafo "Principali caratteristiche del sistema di gestione dei rischi e di controllo interno in relazione al processo di informativa finanziaria (Management System Guideline Sistema di controllo interno Eni sull'informativa finanziaria)", unitamente al paragrafo "Dirigente Preposto alla redazione dei documenti contabili societari", è inoltre soggetto al giudizio della Società di revisione ai sensi dell'art. 123-bis, comma 4, del Testo Unico della Finanza.

[163] Le Linee di indirizzo sul SCIGR, approvate il 14 marzo 2013, hanno assorbito le precedenti linee di indirizzo in materia di rischi che il Consiglio, previo parere del Comitato Controllo e Rischi, aveva approvato il 13 dicembre 2012.

Le Linee di indirizzo disciplinano i principali ruoli e responsabilità aziendali in materia di SCIGR, prevedendo le modalità di interazione e coordinamento¹⁶⁴ fra i vari attori coinvolti, affinché ne sia massimizzata l'efficacia e l'efficienza, e riducendo eventuali duplicazioni di attività¹⁶⁵.

La norma attuativa, emanata dall'Amministratore Delegato l'11 aprile 2013, affiancandosi a quella in materia di Risk Management Integrato¹⁶⁶ del 2012¹⁶⁷, ha:

- permesso di rappresentare, sviluppare e attuare in un modello integrato i diversi elementi, già esistenti, del SCIGR di Eni;
- fornito a tutto il management di Eni un quadro di riferimento per attuare tale sistema;
- assicurato al Consiglio con cadenza semestrale sul SCIGR, e trimestrale¹⁶⁸ sui rischi, una rappresentazione organica dei diversi elementi del sistema su cui basare le proprie decisioni.

REPORTING IN MATERIA RMI

Nel 2017 il reporting trimestrale di Risk Management Integrato (RMI), effettuato dall'Amministratore Delegato al Consiglio di Amministrazione, previo esame del Comitato Rischi e del Comitato Controllo e Rischi ha seguito queste fasi:

- presentazione del piano delle attività RMI per il 2017 e aggiornamento dei principali rischi aziendali – presentati il 28 febbraio 2017. Nella stessa data sono state illustrate le risultanze sulle analisi “What if” rispetto agli obiettivi del Piano Strategico 2017-2020;
- monitoraggio dei principali rischi aziendali – presentato il 17 marzo 2017;
- esiti del Risk Assessment Annuale¹⁶⁹ – illustrato il 27 luglio 2017 unitamente alla sintesi degli indicatori di monitoraggio dei principali rischi (“top risk”) di Eni, sulla base di un processo che ha coinvolto anche 81 società controllate in 28 Paesi; nella stessa data è stato fornito un aggiornamento su altre attività progettuali RMI (Indice di affidabilità operatori in JV, Cyber Risk, Climate related Risk, Reputational Risk, Integrated Country Risk);
- monitoraggio dei principali rischi aziendali – presentato il 24 ottobre 2017; nella stessa data è stato fornito un focus sulle principali azioni di monitoraggio e di mitigazione attuate su alcuni top risk;
- Interim Top Risk Assessment – illustrato il 15 dicembre 2017, con particolare riferimento ai seguenti aspetti:
 - aggiornamento e approfondimento della valutazione e trattamento dei top risk emersi dal Risk Assessment Annuale 2017 e dei principali rischi di business;
 - focus (i) sul rischio sanzioni, relativamente ai Paesi Russia e Venezuela, con uno specifico approfondimento sul profilo di rischio complessivo in Venezuela, nonché (ii) sulla nuova metodologia per la classificazione dei pozzi complessi;
 - aggiornamento su altre attività progettuali RMI (Indice di affidabilità operatori in JV, Cyber Risk, Climate related Risk, Reputational Risk, Integrated Country Risk).

Ai fini dell'elaborazione del Piano Strategico 2018-2021 sono stati individuati da RMI obiettivi di de-risking relativamente a 15 top risk e a 16 principali rischi di business, parte integrante delle Linee Guida emanate dall'Amministratore Delegato per l'elaborazione del piano strategico.

Per ulteriori approfondimenti sul processo, si rinvia al paragrafo “Management System Guideline Risk Management Integrato”.

Il Consiglio ha intensificato la periodicità del reporting sui principali rischi, divenuta trimestrale. Nell'elaborazione del piano strategico sono previste specifiche analisi del profilo di rischio sottostante il Piano

[164] Ai fini della disclosure richiesta dall'art. 7.C.1, lett. d) del Codice di Autodisciplina si può fare riferimento alle informazioni fornite diffusamente nella presente sezione della Relazione di governance.

[165] Art. 7.P.3 del Codice di Autodisciplina.

[166] Al fine di supportare i processi decisionali aziendali, i risultati delle attività periodiche di risk assessment e di monitoraggio sono presentati dalla Funzione di Risk Management Integrato al Comitato Rischi, comitato composto dal top management di Eni, presieduto dall'Amministratore Delegato. Quest'ultimo li sottopone trimestralmente all'esame del Consiglio di Amministrazione, quale contributo per la valutazione, con cadenza semestrale, dell'adeguatezza ed efficacia del SCIGR, rispetto alle caratteristiche di Eni e al profilo di rischio assunto e compatibile con gli obiettivi aziendali. Per maggiori approfondimenti, si rinvia al paragrafo “Management System Guideline Risk Management Integrato” della presente Relazione.

[167] La normativa aziendale in materia di Risk Management Integrato è stata aggiornata nel corso del 2016. Per maggiori approfondimenti, si rinvia al paragrafo “Management System Guideline Risk Management Integrato” della presente Relazione.

[168] Con delibera del 9 maggio 2014, il Consiglio di Amministrazione ha stabilito di aumentare la frequenza dell'informativa sui rischi da semestrale a trimestrale.

[169] Si tratta della sesta edizione di Risk Assessment Annuale di Eni.

Le valutazioni sul SCIGR

VALUTAZIONI DEL CONSIGLIO DI AMMINISTRAZIONE

Nelle riunioni del 28 febbraio 2017, del 27 luglio 2017 e del 15 marzo 2018 il Consiglio di Amministrazione, viste le Relazioni del Dirigente Preposto alla redazione dei documenti contabili e del Comitato Controllo e Rischi, la Relazione sull'assetto amministrativo e contabile e le Relazioni sui rischi¹⁷⁰, sentito il parere del Comitato, ha valutato positivamente: (i) l'adeguatezza del Sistema di Controllo Interno e Gestione dei Rischi rispetto alle caratteristiche dell'impresa e al profilo di rischio assunto, nonché la sua efficacia; (ii) l'adeguatezza dei poteri e mezzi a disposizione del Dirigente Preposto alla redazione dei documenti contabili societari, nonché il rispetto delle procedure amministrative e contabili dallo stesso predisposte.

Di seguito si fornisce una descrizione di dettaglio dei ruoli e delle responsabilità degli attori del SCIGR di Eni.

Attori e compiti

Consiglio di Amministrazione

Ruolo del Consiglio sulla governance del SCIGR

Il Consiglio di Amministrazione di Eni SpA, esaminate le proposte e previo parere del Comitato Controllo e Rischi, definisce le linee di indirizzo del SCIGR, in modo che i principali rischi afferenti alla Società e alle sue controllate risultino correttamente identificati, nonché adeguatamente misurati, gestiti e monitorati, determinando, inoltre, il grado di compatibilità di tali rischi con una gestione dell'impresa coerente con gli obiettivi strategici individuati. In particolare, il Consiglio fissa i limiti di rischio finanziario della Società.

A tal fine, il Consiglio:

- ha istituito al suo interno un Comitato Controllo e Rischi, con il compito di supportarlo nelle proprie valutazioni e decisioni in materia, nonché in relazione all'approvazione delle relazioni finanziarie periodiche;
- ha attribuito all'Amministratore Delegato, anche quale Amministratore incaricato del SCIGR, il compito di dare esecuzione alle linee di indirizzo e di sovrintendere al SCIGR;
- su proposta della Presidente d'intesa con l'Amministratore Delegato, previo parere favorevole del Comitato Controllo e Rischi e sentito il Collegio Sindacale: (i) ha nominato il Direttore Internal Audit, sentito anche il parere del Comitato per le Nomine; (ii) assicura che lo stesso sia dotato di risorse adeguate all'espletamento delle proprie responsabilità; e (iii) ne definisce la struttura di remunerazione coerentemente con le politiche aziendali.

La Presidente è indipendente ai sensi di legge e il Consiglio le ha attribuito un ruolo rilevante in materia di controlli interni

PRESIDENTE DEL CONSIGLIO DI AMMINISTRAZIONE

Nell'ambito del Consiglio, la Presidente, ferme le altre attribuzioni di legge, di statuto e derivanti dal sistema di governance della Società, ha un ruolo rilevante in relazione:

- alle proposte di nomina e revoca dei principali organi e organismi della Società e, in particolare, di quelli di controllo (Organismo di Vigilanza, Dirigente Preposto alla redazione dei documenti contabili societari, Responsabile Risk Management Integrato, Responsabile della Direzione Compliance Integrata e Direttore Internal Audit). In particolare, gestisce il rapporto gerarchico tra il Consiglio di Amministrazione e il Direttore Internal Audit¹⁷¹, sottopone al Consiglio¹⁷², d'intesa con l'Amministratore Delegato, le proposte di nomina, revoca e struttura di remunerazione del Direttore Internal Audit nonché la proposta di budget per assicurare l'adeguatezza delle risorse a questi assegnate per l'espletamento delle proprie responsabilità;
- alle principali norme che disciplinano le attività di Internal Audit (i) proponendone le linee di indirizzo al Consiglio di Amministrazione, d'intesa con l'Amministratore Delegato e sentito il Comitato Controllo e Rischi; e (ii) approvando la normativa interna ("Management System Guideline") relativa alle attività di Internal Audit, sentito l'Amministratore Delegato e il Comitato Controllo e Rischi;
- ai flussi informativi sulle attività della Direzione Internal Audit, ricevendo – contestualmente all'Amministratore Delegato, al Comitato Controllo e Rischi e al Collegio Sindacale – le risultanze di ciascun intervento di audit, le relazioni periodiche contenenti adeguate informazioni sull'attività della Direzione

[170] In occasione delle valutazioni del 28 febbraio 2017 e del 15 marzo 2018 sono state considerate anche la Relazione sull'assetto organizzativo, per la parte relativa all'assetto organizzativo SCIGR, e la Relazione sul rispetto dei limiti di rischio finanziario.

[171] Fatta salva la dipendenza funzionale dello stesso Direttore dal Comitato Controllo e Rischi e dall'Amministratore Delegato, quale amministratore incaricato di sovrintendere al Sistema di Controllo Interno e di Gestione dei Rischi.

[172] Sulle proposte al Consiglio rilascia parere (favorevole) il Comitato Controllo e Rischi; il Consiglio delibera sentito il Collegio Sindacale. Con riferimento alla proposta di nomina e revoca si esprime anche il Comitato per le Nomine.

ne, sulle modalità con cui è condotta la gestione dei rischi, nonché sul rispetto dei piani definiti per il loro contenimento, oltre a specifiche relazioni, predisposte in caso di eventi di particolare rilevanza. La Presidente è, inoltre, informata, contestualmente al Presidente del Comitato Controllo e Rischi e al Presidente del Collegio Sindacale, qualora l'Amministratore Delegato richieda alla Direzione Internal Audit lo svolgimento di verifiche su specifiche aree operative e sul rispetto delle regole e procedure interne nell'esecuzione di operazioni aziendali;

- alla richiesta di svolgimento di verifiche su specifiche aree operative e sul rispetto delle regole e procedure interne nell'esecuzione di operazioni aziendali, che può chiedere al Direttore Internal Audit, dandone contestuale comunicazione all'Amministratore Delegato, al Presidente del Comitato Controllo e Rischi e al Presidente del Collegio Sindacale;
- alle attività dell'Organismo di Vigilanza di Eni SpA: il Modello 231 prevede infatti che l'Organismo di Vigilanza sottoponga alla Presidente, oltre che all'Amministratore Delegato, al Comitato Controllo e Rischi e al Collegio Sindacale, un rapporto semestrale. La Presidente, inoltre, riceve dall'Organismo di Vigilanza, unitamente all'Amministratore Delegato, al Comitato Controllo e Rischi e al Collegio Sindacale, un'informativa immediata ove risultino accertati fatti di particolare materialità o significatività;
- alle attività del Garante del Codice Etico: il Codice Etico¹⁷³ prevede che il Garante, le cui funzioni sono assegnate all'Organismo di Vigilanza di Eni SpA, presenti alla Presidente, oltre che all'Amministratore Delegato (che ne riferiscono al Consiglio) al Comitato Controllo e Rischi e al Collegio Sindacale, una relazione semestrale sull'attuazione e l'eventuale necessità di aggiornamento del Codice;
- all'intervento dei dirigenti e delle funzioni aziendali in Consiglio: la Presidente anche su richiesta di uno o più Amministratori può chiedere all'Amministratore Delegato, che i dirigenti di Eni SpA e quelli delle società del Gruppo, responsabili delle funzioni aziendali competenti secondo la materia, intervengano alle riunioni consiliari per fornire gli opportuni approfondimenti sugli argomenti posti all'ordine del giorno.

ATTIVITÀ DEL CONSIGLIO DI AMMINISTRAZIONE

Per svolgere le proprie attività di gestione e supervisione strategica, il Consiglio, previo parere del Comitato Controllo e Rischi:

- esamina i principali rischi aziendali, identificati tenendo conto delle caratteristiche delle attività svolte dalla Società e dalle sue controllate, sottoposti trimestralmente dall'Amministratore Delegato;
- valuta con cadenza semestrale, salvo eventi imprevisti che possono richiedere approfondimenti straordinari, l'adeguatezza del SCIGR rispetto alle caratteristiche dell'impresa e al profilo di rischio assunto e compatibile con gli obiettivi aziendali, nonché la sua efficacia;
- vigila affinché il Dirigente Preposto alla redazione dei documenti contabili societari disponga di adeguati poteri e mezzi per l'esercizio dei compiti a lui attribuiti, nonché sul rispetto effettivo delle procedure amministrative e contabili;
- approva almeno annualmente, e da ultimo nella riunione del 18 gennaio 2018, il piano di lavoro ("Piano di Audit") predisposto dal Direttore Internal Audit, sentiti la Presidente del Consiglio di Amministrazione, l'Amministratore Delegato e il Collegio Sindacale, anche in quanto "Audit Committee" ai fini della legislazione statunitense; approva, inoltre, e da ultimo nella riunione del 18 gennaio 2018, il budget Internal Audit, su proposta formulata dalla Presidente del Consiglio di Amministrazione, d'intesa con l'Amministratore Delegato, sentito il Collegio Sindacale¹⁷⁴;
- valuta, sentito il Collegio Sindacale, i risultati esposti dal revisore legale nell'eventuale lettera di suggerimenti e nella relazione sulle questioni fondamentali emerse in sede di revisione legale. Nella riunione del 26 ottobre 2017 il Consiglio, sentito il parere del Comitato Controllo e Rischi e sentito il Collegio Sindacale, ha condiviso i risultati esposti dal revisore legale nella lettera di suggerimenti relativa all'esercizio 2016.

Le valutazioni e le decisioni
del Consiglio

Collegio Sindacale

Il Collegio Sindacale svolge le funzioni ad esso attribuite ai sensi di legge e in particolare, oltre a quanto previsto dall'art. 149 del Testo Unico della Finanza, vigila sul processo di informativa finanziaria e sull'efficacia dei sistemi di controllo interno e di gestione del rischio, in coerenza con quanto previsto

[173] Aggiornato, da ultimo, il 23 novembre 2017.

[174] In presenza di situazioni eccezionali e urgenti che richiedano la disponibilità di risorse eccedenti il budget, il Direttore Internal Audit informa la Presidente del Consiglio di Amministrazione che propone al Consiglio l'approvazione dell' "extra-budget", d'intesa con l'Amministratore Delegato, con parere favorevole del Comitato Controllo e Rischi e sentito il Collegio Sindacale.

dal Codice di Autodisciplina, anche nella veste di “Comitato per il controllo interno e la revisione contabile” (“CCIRC”) ai sensi del decreto legislativo n. 39/2010 e di “Audit Committee” ai fini della normativa statunitense. I compiti del Collegio Sindacale sono descritti nella sezione dedicata al “Collegio Sindacale” della presente Relazione.

L'attività di vigilanza del Collegio Sindacale sui rischi

L'attività di vigilanza sul generale processo di gestione dei rischi aziendali è svolta attraverso incontri con i responsabili delle principali aree di business e delle principali aree funzionali, tra cui il Responsabile del Risk Management Integrato e il Dirigente Preposto alla redazione dei documenti contabili societari, la partecipazione alle riunioni del Consiglio di Amministrazione e degli altri Comitati Consiliari e lo scambio informativo con la Società di Revisione. Il Collegio, inoltre, incontra periodicamente l'Organismo di Vigilanza.

I flussi informativi e il coordinamento con altri organi e funzioni

In tale ambito il Collegio Sindacale è destinatario dei flussi informativi necessari per l'esercizio dei propri compiti e riceve le relazioni rese, e i giudizi espressi dagli organi e dalle funzioni aziendali competenti in materia di gestione dei rischi.

Nei paragrafi dedicati al Comitato Controllo e Rischi e alla Direzione Internal Audit sono indicate le modalità di coordinamento con il Collegio Sindacale.

Nello svolgimento delle proprie funzioni il Collegio si avvale delle strutture della Società, in particolare dell'Internal Audit e della funzione Amministrazione e Bilancio.

Per informazioni in merito alle attività svolte dal Collegio Sindacale si rimanda alla relazione all'Assemblea degli Azionisti redatta ai sensi dell'art. 153 del TUF.

Comitato Controllo e Rischi

Il Comitato Controllo e Rischi, costituito in Eni nel 1994¹⁷⁵, supporta il Consiglio di Amministrazione con un'adeguata attività istruttoria, nelle valutazioni e nelle decisioni relative al SCIGR, nonché in quelle relative all'approvazione delle relazioni finanziarie periodiche¹⁷⁶.

Le relazioni periodiche per il Consiglio di Amministrazione vengono elaborate dal Comitato tenendo conto di quanto rappresentato, nelle rispettive relazioni periodiche, dal Dirigente Preposto alla redazione dei documenti contabili societari, dal Direttore Internal Audit, dall'Organismo di Vigilanza di Eni SpA e, in generale, sulla base delle evidenze acquisite nello svolgimento delle proprie funzioni.

Il ruolo consultivo del Comitato nei confronti del Consiglio

Il Comitato svolge un ruolo consultivo nei confronti del Consiglio di Amministrazione e, in particolare:

- rilascia il proprio parere preventivo: a) e formula proposte in merito alla definizione e aggiornamento delle linee di indirizzo del SCIGR deliberate dal Consiglio di Amministrazione¹⁷⁷; b) sulla valutazione semestrale dell'adeguatezza del SCIGR nel suo complesso rispetto alle caratteristiche dell'impresa e al profilo di rischio assunto, nonché della sua efficacia; a tal fine, riferisce al Consiglio sull'attività svolta e sull'adeguatezza del SCIGR, almeno semestralmente, in occasione dell'approvazione delle relazioni finanziarie annuale e semestrale; c) sull'approvazione del Piano annuale di Audit; d) sulla valutazione dei risultati esposti dalla Società di revisione nell'eventuale lettera di suggerimenti e nella relazione sulle questioni fondamentali emerse in sede di revisione legale;
- rilascia il proprio parere favorevole in merito alle proposte della Presidente del Consiglio di Amministrazione, formulate d'intesa con l'Amministratore Delegato, riguardanti la nomina, la revoca, la definizione della struttura di remunerazione del Direttore Internal Audit, nonché l'adeguatezza delle risorse a quest'ultimo assegnate, per l'espletamento delle proprie responsabilità;

[175] Il Comitato per il controllo interno, costituito all'interno del Consiglio di Amministrazione per la prima volta il 9 febbraio 1994, ha assunto la denominazione di “Comitato Controllo e Rischi” con delibera del Consiglio di Amministrazione del 31 luglio 2012, in ossequio alle nuove raccomandazioni del Codice di Autodisciplina del 2011.

[176] Per maggiori approfondimenti sulla composizione del Comitato si rinvia al paragrafo sul “Comitato Controllo e Rischi” del Consiglio di Amministrazione della presente Relazione.

[177] Le proposte del Comitato Controllo e Rischi riguardano le linee di indirizzo sul SCIGR incluse nella Management System Guideline “Sistema di controllo interno e gestione dei rischi”, cui è dedicato uno specifico paragrafo della presente Relazione. Il Comitato esprime invece pareri al Consiglio per l'approvazione di altri strumenti normativi (es. Management System Guideline di compliance).

- esamina i principali rischi sottoposti al Consiglio di Amministrazione di Eni SpA ed esprime pareri su specifici aspetti inerenti all'identificazione dei principali rischi;
- esamina ed esprime un parere sull'adozione e modifica delle regole per la trasparenza e correttezza sostanziale e procedurale delle operazioni con parti correlate e di quelle nelle quali un Amministratore o un Sindaco sia portatore di un interesse in proprio o per conto di terzi, svolgendo gli ulteriori compiti ad esso assegnati dal Consiglio di Amministrazione, anche con riferimento all'esame e al rilascio di un parere su determinate tipologie di operazioni, ad esclusione di quelle aventi ad oggetto le remunerazioni¹⁷⁸;
- esprime un parere in merito alle linee fondamentali del Sistema Normativo e agli strumenti normativi da portare in approvazione al Consiglio di Amministrazione, alle loro modifiche o aggiornamenti, nonché, su richiesta dell'Amministratore Delegato, su specifici aspetti inerenti agli strumenti attuativi delle linee fondamentali.

Inoltre il Comitato, nell'assistere il Consiglio di Amministrazione:

- monitora l'autonomia, l'adeguatezza, l'efficacia e l'efficienza della Direzione Internal Audit, ne sovrintende alle attività, in relazione ai compiti che il Consiglio, e per esso la Presidente, ha in materia, affinché le stesse siano svolte assicurando il mantenimento delle necessarie condizioni di indipendenza e con la dovuta obiettività, competenza e diligenza professionali, nel rispetto di quanto prescritto dal Codice Etico di Eni SpA e dagli standard internazionali della professione di internal auditing.

In particolare, il Comitato valuta la sussistenza dei requisiti di onorabilità, professionalità, competenza ed esperienza del Direttore Internal Audit al momento della nomina e ne valuta annualmente il mantenimento.

Il Comitato, inoltre, esamina: a) le risultanze delle attività di audit svolte dalla Direzione Internal Audit; b) le relazioni periodiche, predisposte dalla Direzione Internal Audit, contenenti adeguate informazioni sull'attività svolta, sulle modalità con cui viene condotta la gestione dei rischi, sul rispetto dei piani definiti per il loro contenimento, nonché le relazioni predisposte in caso di eventi di particolare rilevanza. Le relazioni periodiche contengono anche la valutazione di competenza sull'idoneità del SCIGR. Il Comitato può richiedere alla Direzione Internal Audit lo svolgimento di verifiche su specifiche aree operative, dandone contestuale comunicazione alla Presidente del Collegio Sindacale;

- valuta, unitamente al Dirigente Preposto alla redazione dei documenti contabili societari, e sentiti il Revisore Legale e il Collegio Sindacale, il corretto utilizzo dei principi contabili (IFRS) e la loro omogeneità ai fini della redazione del bilancio consolidato, prima dell'approvazione del Consiglio;
- esamina e valuta (i) le Relazioni predisposte dal CFO/Dirigente Preposto alla redazione dei documenti contabili societari sulla cui base esprime un parere al Consiglio di Amministrazione in merito all'adeguatezza dei poteri e mezzi assegnati al Dirigente Preposto stesso e all'effettivo rispetto delle procedure amministrative e contabili riferendone al Consiglio, affinché il Consiglio stesso possa esercitare i compiti di vigilanza previsti dalla legge in materia; (ii) le comunicazioni e le informazioni ricevute dal Collegio Sindacale e dai suoi componenti in merito al SCIGR; (iii) le relazioni periodiche dell'Organismo di Vigilanza di Eni SpA, anche in qualità di Garante del Codice Etico; (iv) le informative sul SCIGR, anche nell'ambito di incontri periodici con le strutture preposte della Società, e su indagini ed esami svolti da soggetti esterni a Eni.

Inoltre, il Comitato su richiesta del Consiglio supporta, con un'adeguata attività istruttoria, le valutazioni e le decisioni del Consiglio di Amministrazione relative alla gestione di rischi derivanti da fatti pregiudizievoli di cui il Consiglio di Amministrazione sia venuto a conoscenza.

Infine, il Comitato sovrintende alle attività della Direzione Affari Legali in caso di indagini giudiziarie, in corso in Italia o all'estero, per le quali l'Amministratore Delegato o la Presidente della Società o un Consigliere di Amministrazione o un primo riporto dell'Amministratore Delegato, anche cessati dalla carica, abbiano ricevuto informazione di garanzia per reati contro la Pubblica Amministrazione o reati societari o reati ambientali, riferibili al relativo mandato e all'ambito di responsabilità.

Il Comitato e l'Internal Audit

L'esame delle relazioni e comunicazioni degli altri organi e funzioni di controllo

Il supporto al Consiglio nella gestione dei rischi derivanti da fatti pregiudizievoli

Il Comitato e la Direzione Affari Legali

^[178] Per maggiori informazioni, si rinvia al paragrafo "Management System Guideline Operazioni con interessi degli Amministratori e Sindaci e Operazioni con Parti Correlate" della presente Relazione.

I flussi informativi con il Collegio Sindacale

Il Comitato assicura, in ogni caso, l'instaurazione di un flusso informativo nei confronti del Collegio Sindacale finalizzato ad uno scambio tempestivo di informazioni rilevanti per l'espletamento dei rispettivi compiti e del coordinamento delle rispettive attività nelle aree di comune competenza, al fine di assicurare l'ordinato svolgimento delle attività d'impresa.

Per il resoconto dettagliato delle attività svolte dal Comitato nel 2017 si rinvia allo specifico paragrafo della Relazione.

Amministratore Delegato, anche quale Amministratore incaricato del Sistema di Controllo Interno e di Gestione dei Rischi

L'Amministratore Delegato è l'Amministratore incaricato dal Consiglio dell'istituzione e del mantenimento di un efficace Sistema di Controllo Interno e di Gestione dei Rischi

L'Amministratore Delegato di Eni SpA è incaricato dal Consiglio di Amministrazione dell'istituzione e del mantenimento di un efficace SCIGR. A tal fine:

- cura l'identificazione dei principali rischi aziendali, tenendo conto delle caratteristiche delle attività svolte da Eni SpA e dalle sue controllate, e li sottopone almeno trimestralmente al Consiglio di Amministrazione;
- dà esecuzione alle linee di indirizzo in materia di SCIGR definite dal Consiglio, e cura la relativa progettazione, realizzazione e gestione;
- verifica costantemente l'adeguatezza ed efficacia del SCIGR, curandone l'adattamento all'operatività aziendale e alle norme vigenti.

Con riferimento al sistema di controllo interno sull'informativa finanziaria, questi compiti sono svolti nel rispetto del ruolo attribuito dalla legge al Dirigente Preposto alla redazione dei documenti contabili societari¹⁷⁹.

L'Amministratore Delegato e l'Internal Audit

L'Amministratore Delegato può chiedere alla Direzione Internal Audit lo svolgimento di verifiche su specifiche aree operative e sul rispetto delle regole e procedure interne nell'esecuzione di operazioni aziendali.

In tal caso l'Amministratore Delegato ne dà contestuale comunicazione alla Presidente del Consiglio di Amministrazione, al Presidente del Comitato Controllo e Rischi e al Presidente del Collegio Sindacale.

L'Amministratore Delegato riferisce tempestivamente al Comitato Controllo e Rischi (o al Consiglio di Amministrazione) in merito a problematiche e criticità emerse nello svolgimento della propria attività o di cui abbia avuto comunque notizia, affinché il Comitato (o il Consiglio) possa prendere le opportune iniziative.

Internal Audit

La Direzione Internal Audit svolge un ruolo primario nel processo di verifica e valutazione del SCIGR, con il compito, principalmente, di:

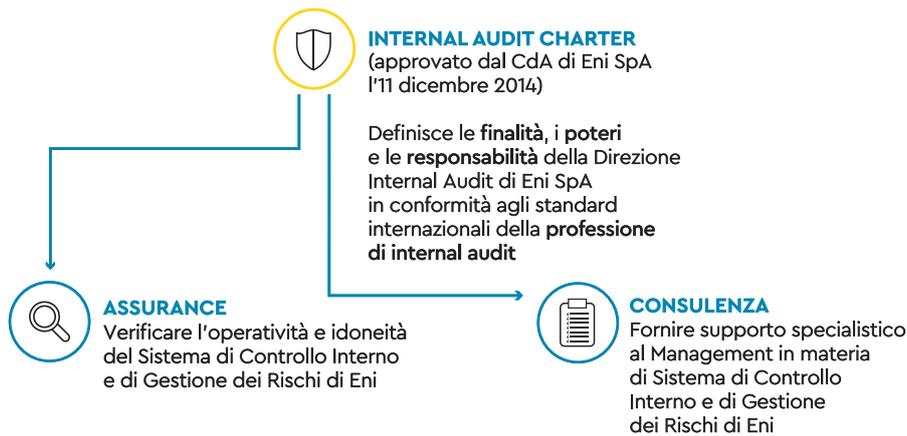
- verificare l'operatività e idoneità del SCIGR Eni nel suo complesso, sia in via continuativa sia in relazione a specifiche necessità, fornendo valutazioni e raccomandazioni;
- fornire supporto specialistico al vertice aziendale e al management in materia di SCIGR Eni; per promuoverne e favorirne l'efficienza, l'efficacia e l'integrazione.

Le Linee di indirizzo sull'Internal Audit del Consiglio (Internal Audit Charter)

Come previsto dagli standard internazionali per la pratica professionale dell'internal auditing, in coerenza con le Linee di indirizzo del Sistema di Controllo Interno e di Gestione dei Rischi approvate dal Consiglio, l'11 dicembre 2014 il Consiglio stesso ha approvato l'Internal Audit Charter¹⁸⁰, che definisce le finalità, i poteri e le responsabilità dell'Internal Audit.

[179] Per maggiori approfondimenti si rinvia al paragrafo "Dirigente Preposto alla redazione dei documenti contabili societari" della presente Relazione.

[180] Per Internal Audit Charter si intendono le linee di indirizzo sull'attività di internal audit approvate dal Consiglio di Amministrazione [per la prima volta nel 2008] i cui contenuti sono integrati nella Management System Guideline Internal Audit. Per maggiori dettagli si rinvia al relativo paragrafo nell'ambito del Sistema Normativo di Eni.

**HIGHLIGHT GESTIONALI (DATI DEL 2017)**

- 125 risorse, 70% certificate (CIA, CISA, CCSA, CFE, CRMA)
- 72 rapporti di audit emessi
- circa 800 azioni correttive monitorate
- monitoraggio indipendente Sarbanes-Oxley Act svolto su circa 500 controlli di processo
- 61 fascicoli chiusi di whistleblowing relativi al SCIGR

Aderendo alle best practices in materia, il Consiglio ha stabilito che il Direttore Internal Audit dipenda gerarchicamente dal Consiglio stesso e, per esso, dalla Presidente, fatta salva la dipendenza funzionale del Direttore dal Comitato Controllo e Rischi e dall'Amministratore Delegato¹⁸¹.

La dipendenza del Direttore Internal Audit e il processo di nomina

Le regole di governance che sovrintendono alla nomina e revoca del Direttore Internal Audit sono volte a garantirne la massima indipendenza.

Infatti, migliorando le raccomandazioni del Codice in materia, il Direttore Internal Audit è nominato dal Consiglio di Amministrazione, previo parere favorevole del Comitato Controllo e Rischi e sentito il Collegio Sindacale, su proposta della Presidente del Consiglio di Amministrazione d'intesa con l'Amministratore Delegato.

La proposta è altresì soggetta al parere del Comitato per le Nomine. La revoca del Direttore Internal Audit avviene con le stesse modalità previste per la nomina.

Il Direttore Internal Audit riferisce altresì al Collegio Sindacale di Eni SpA, anche in quanto "Audit Committee" ai sensi della legislazione statunitense.

In vista della nomina, il Comitato Controllo e Rischi valuta il profilo del candidato e le caratteristiche di onorabilità, professionalità, competenza ed esperienza necessarie allo svolgimento dell'incarico, nonché le eventuali incompatibilità, anche in termini di conflitto di interesse, come quelle relative a precedenti attività o funzioni ricoperte presso la Società e/o società controllate; lo stesso Comitato valuta annualmente il mantenimento delle citate caratteristiche.

Il ruolo del Comitato Controllo e Rischi

[181] L'Amministratore Delegato interviene, nella nomina del Direttore Internal Audit nonché nelle altre attività descritte nel presente paragrafo, in qualità di Amministratore incaricato dal Consiglio di Amministrazione dell'istituzione e del mantenimento di un efficace SCIGR.

Il Comitato Controllo e Rischi monitora l'autonomia, l'adeguatezza, l'efficacia e l'efficienza della Direzione Internal Audit e ne sovrintende alle attività, in relazione ai compiti che il Consiglio di Amministrazione, e per esso la Presidente, ha in materia.

Il Direttore Internal Audit, così come tutto il personale della Direzione, non è responsabile di alcuna area operativa e ha accesso diretto alle informazioni utili per lo svolgimento del proprio incarico.

Remunerazione e budget

Il Consiglio di Amministrazione, su proposta della Presidente, d'intesa con l'Amministratore Delegato, previo parere favorevole del Comitato Controllo e Rischi e sentito il Collegio Sindacale di Eni SpA, approva, inoltre, la struttura di remunerazione fissa e variabile del Direttore Internal Audit, coerentemente con le politiche retributive della Società.

Il Consiglio di Amministrazione di Eni SpA, su proposta della Presidente, d'intesa con l'Amministratore Delegato, previo parere favorevole del Comitato Controllo e Rischi, nonché sentito il Collegio Sindacale, approva il budget della Direzione Internal Audit, assicurando che il Direttore sia dotato delle risorse adeguate all'espletamento delle responsabilità a questi attribuite.

A seguito del rinnovo degli organi sociali, il 9 maggio 2017 il Consiglio, su proposta della Presidente, formulata d'intesa con l'Amministratore Delegato, previo parere favorevole del Comitato Controllo e Rischi e sentito il Collegio Sindacale e il Comitato per le Nomine, ha confermato la nomina di Marco Petracchini come Direttore Internal Audit.

Sono di seguito descritti l'ambito, le attività e le responsabilità della Direzione Internal Audit così come disciplinati nell'Internal Audit Charter.

AMBITO E ATTIVITÀ

La Direzione Internal Audit svolge le attività di competenza:

- con riferimento a Eni SpA e alle società controllate non quotate ("Società in Ambito");
- presso le società collegate, joint venture o joint operations, anche congiuntamente con altri partner, in virtù di specifici accordi;
- su terze parti considerate a maggior rischio, ove previsto nei relativi contratti.

Le Società in Ambito

Le Società in Ambito che, in virtù delle leggi applicabili, devono dotarsi di un proprio presidio di Internal Audit, per cogliere sinergie operative, affidano, ove possibile, le attività di Internal Audit alla Direzione Internal Audit di Eni SpA, attraverso specifici accordi.

Per le Società in Ambito, sono oggetto delle attività di Internal Audit, senza alcuna esclusione, tutte le funzioni, unità, processi e/o sotto-processi, sistemi informatici aziendali (inclusi i sistemi di rilevazione contabile), con riferimento ai rischi, e conseguenti obiettivi, di:

- efficacia ed efficienza dei processi aziendali;
- affidabilità delle informazioni fornite agli organi sociali e al mercato;
- rispetto di leggi, regolamenti, statuto sociale e normative applicabili, con particolare riguardo al Modello 231 e agli strumenti normativi anti-corruzione;
- salvaguardia del patrimonio sociale, quale effetto combinato dalle precedenti tipologie di attività di Internal Audit.

Alle società controllate quotate¹⁸² ("Società fuori Ambito"), che sono dotate di un proprio presidio Internal Audit, la Direzione Internal Audit fornisce strumenti e metodologie che le relative funzioni di Internal Audit possono utilizzare, con eventuali opportuni adattamenti concordati.

Altre attività

Inoltre la Direzione Internal Audit:

- svolge le attività di vigilanza per conto dell'Organismo di Vigilanza di Eni SpA;
- svolge le attività di monitoraggio indipendente previste dal Sistema di Controllo sull'informativa finanziaria e/o analoghi incarichi con riferimento a modelli di controllo interno che li prevedano e che siano approvati dal Consiglio di Amministrazione;

[182] Dal 22 gennaio 2016, Saipem SpA non è più soggetta al controllo solitario di Eni. Per maggiori informazioni si rinvia al paragrafo "Accordi significativi che acquistano efficacia, si modificano o si estinguono nel caso di cambio del controllo di Eni" della presente Relazione.

- in base ai principi e criteri definiti, organizza e sovrintende alla raccolta sistematica dei dati, delle informazioni e delle valutazioni necessarie per la costruzione e per l'aggiornamento della proposta di Piano di Audit;
- cura i necessari flussi informativi sulle attività di audit e le relative attività di reportistica periodica nei confronti della Presidente del Consiglio di Amministrazione, dell'Amministratore Delegato, degli organi di controllo e vigilanza di Eni e, ove applicabili, delle società controllate;
- assicura la gestione delle attività istruttorie sulle segnalazioni ricevute da Eni a supporto delle valutazioni da parte degli organi di controllo competenti, ivi incluso il Collegio Sindacale di Eni SpA, anche quale Audit Committee ai sensi della legislazione statunitense, e la trasmissione delle segnalazioni sulla violazione del Codice Etico agli Organismi di Vigilanza (istituiti presso Eni SpA e le società controllate italiane¹⁸³) competenti alla loro istruzione e trattazione, come previsto dalla normativa interna in materia¹⁸⁴;
- cura i flussi informativi sulle istruttorie condotte sulle segnalazioni e le relative attività di reportistica periodica nei confronti della Presidente del Consiglio di Amministrazione, dell'Amministratore Delegato, del Collegio Sindacale, dell'Organismo di Vigilanza di Eni SpA nonché degli altri soggetti indicati nella normativa sulle segnalazioni, in linea con la normativa interna in materia;
- svolge le attività propedeutiche al conferimento dell'incarico alla Società di revisione legale, previste dalle normative in materia, nonché alla verifica del mantenimento delle condizioni di indipendenza della società medesima nel corso dell'incarico conferito, di cui riferisce al Collegio Sindacale di Eni SpA.

RESPONSABILITÀ

Gli interventi di Internal Audit sono pianificati in base ad un Piano di Audit annuale, con riferimento a Eni SpA e alle "Società in Ambito", predisposto dal Direttore Internal Audit secondo un procedimento definito, tenendo conto dei criteri di rilevanza e di copertura, per le "Società in Ambito", dei principali rischi aziendali (cd. "top-down, risk-based").

Il Piano di Audit è approvato, con cadenza almeno annuale¹⁸⁵, dal Consiglio di Amministrazione, previo parere del Comitato Controllo e Rischi, sentiti la Presidente del Consiglio di Amministrazione, l'Amministratore Delegato e il Collegio Sindacale di Eni SpA, anche in quanto "Audit Committee" ai fini della legislazione statunitense.

Costituisce parte integrante del Piano di Audit il programma di vigilanza di Eni SpA, approvato dall'Organismo di Vigilanza, ai sensi del Modello 231 della Società.

Il Piano di Audit approvato può essere aggiornato e/o integrato, sulla base delle evoluzioni del piano strategico di Eni, del profilo di rischio, dell'assetto societario del Gruppo e di ulteriori tematiche emergenti di particolare rilevanza, nel corso dell'anno in occasione della presentazione della relazione semestrale rilasciata dal Direttore Internal Audit.

Il Direttore Internal Audit attiva anche altri interventi di Internal Audit non previsti nel Piano (cd. Audit Spot) in base a:

- a) richieste che provengono da:
- Consiglio di Amministrazione;
 - Comitato Controllo e Rischi, che ne dà contestuale comunicazione al Presidente del Collegio Sindacale;
 - Presidente del Consiglio di Amministrazione, che ne informa contestualmente l'Amministratore Delegato, il Presidente del Comitato Controllo e Rischi e il Presidente del Collegio Sindacale;
 - Amministratore Delegato, che ne informa contestualmente la Presidente del Consiglio di Amministrazione, il Presidente del Comitato Controllo e Rischi e il Presidente del Collegio Sindacale;
 - primi riporti dell'Amministratore Delegato, per le aree di rispettiva competenza, cui compete, inoltre, la valutazione delle eventuali richieste provenienti dalle rispettive strutture;

[183] Il Consiglio di Amministrazione di Eni SpA ha approvato il 23 novembre 2017 la nuova versione del Codice Etico, nel quale è definito che l'Organismo di Vigilanza di Eni SpA svolge le funzioni di Garante del Codice Etico per tutte le società del Gruppo. Di conseguenza, a partire dal 2018, tutte le segnalazioni afferenti alla violazione di norme e principi contenuti nel Codice Etico, diverse dalle segnalazioni relative al SCIGR in materia di "Segnalazioni, anche anonime, ricevute da Eni SpA e da società controllate in Italia e all'estero" – cfr. successivo paragrafo dedicato della presente Relazione, saranno verificate a cura dell'Organismo di Vigilanza di Eni SpA in funzione di Garante del Codice Etico di Eni.

[184] Per maggiori approfondimenti si rinvia al paragrafo "Gestione delle segnalazioni anche anonime, ricevute da Eni SpA e da società controllate in Italia e all'estero" della presente Relazione.

[185] Il Consiglio di Amministrazione ha approvato il Piano di Audit da ultimo il 18 gennaio 2018.

Il Piano di Audit

Gli Audit Spot

- Amministratori Delegati delle società controllate aventi rilevanza strategica, come individuate dal Consiglio di Amministrazione;
 - Collegio Sindacale di Eni SpA;
 - Organismo di Vigilanza di Eni SpA;
- b) proprie valutazioni di opportunità.

I rapporti di audit e le relazioni

I risultati di ciascun intervento di Internal Audit, sia previsti nel Piano sia "spot", sono riportati in Rapporti di Internal Audit, inviati contestualmente alla Presidente del Consiglio di Amministrazione, all'Amministratore Delegato (anche per la successiva trasmissione alle strutture sottoposte ad audit), al Comitato Controllo e Rischi e al Collegio Sindacale di Eni SpA.

I Rapporti di Internal Audit sono, inoltre, trasmessi, per gli aspetti di competenza, all'Organismo di Vigilanza di Eni SpA, nonché, per gli interventi di Internal Audit afferenti alle società controllate, agli organi di controllo e di vigilanza di queste ultime.

I Rapporti di Internal Audit riportano la valutazione di sintesi del SCIGR riferito alle aree e ai processi oggetto di verifica, la descrizione dei rilievi riscontrati e delle limitazioni incontrate, nonché le raccomandazioni emesse, a fronte delle quali i responsabili delle attività e aree oggetto di audit redigono un piano di azioni correttive, della cui attuazione l'Internal Audit assicura il monitoraggio.

Il Direttore Internal Audit redige (i) relazioni semestrali contenenti adeguate informazioni sulla propria attività, sulle modalità con cui è condotta la gestione dei rischi e sul rispetto dei piani definiti per il loro contenimento, nonché la valutazione sull'idoneità del SCIGR; e (ii) relazioni specifiche in caso di eventi di particolare rilevanza.

Le relazioni sono inviate contestualmente dal Direttore Internal Audit alla Presidente del Consiglio di Amministrazione, all'Amministratore Delegato, al Comitato Controllo e Rischi, al Collegio Sindacale di Eni SpA e, per i temi di competenza di Eni SpA, anche all'Organismo di Vigilanza di Eni SpA.

La relazione semestrale e annuale sul SCIGR

In data 20 luglio 2017, il Direttore Internal Audit ha rilasciato la propria relazione semestrale (riferita al periodo 1° gennaio - 30 giugno 2017, con aggiornamento alla data della sua emissione) e ha rappresentato che non sono emerse situazioni o criticità rilevanti tali da far ritenere non adeguato il SCIGR di Eni nel suo complesso.

In data 8 marzo 2018, il Direttore Internal Audit ha rilasciato la propria relazione annuale (riferita al periodo 1° gennaio - 31 dicembre 2017, con aggiornamento alla data della sua emissione) e in tale ambito, facendo riferimento a quanto previsto dalla MSG "Sistema di Controllo Interno e Gestione dei Rischi" e in base a quanto rilevato con riferimento a ciascuna componente del SCIGR di Eni ha rappresentato che non sono emerse situazioni o criticità rilevanti tali da far ritenere non adeguato il Sistema di Controllo Interno e di Gestione dei Rischi di Eni nel suo complesso.

Il Direttore Internal Audit, inoltre, in conformità al programma di "quality assurance & continuous improvement" sviluppato e attuato all'interno della Direzione, comunica alla Presidente del Consiglio di Amministrazione, all'Amministratore Delegato, al Comitato Controllo e Rischi e al Collegio Sindacale gli esiti conclusivi, l'eventuale piano delle azioni correttive e l'aggiornamento periodico del loro stato di attuazione con riferimento alle valutazioni interne ed esterne effettuate. Il Direttore Internal Audit comunica i risultati delle suddette valutazioni anche all'Organismo di Vigilanza di Eni SpA.

Quality review

Nel 2017 la Direzione Internal Audit è stata sottoposta a un'attività di "External Quality Review", da parte di un advisor esterno qualificato e indipendente che ha formulato un giudizio di "generale conformità" (equivalente al massimo livello di giudizio) delle attività svolte con riferimento a tutti gli standard internazionali e al Codice Etico per la pratica professionale dell'internal auditing.

Dirigente Preposto alla redazione dei documenti contabili societari

Ai sensi dell'art. 24 dello Statuto, in ottemperanza a quanto disposto dall'art. 154-bis del Testo Unico della Finanza, il Dirigente Preposto alla redazione dei documenti contabili societari (di seguito anche "DP") è nominato dal Consiglio di Amministrazione, su proposta dell'Amministratore Delegato, d'intesa con la

Nomina e requisiti del Dirigente Preposto

Presidente, e previo parere favorevole del Collegio Sindacale. La proposta è altresì soggetta all'esame del Comitato per le Nomine.

Il DP deve essere scelto, in base ai requisiti previsti dallo Statuto Eni, fra persone che abbiano svolto per almeno un triennio:

- attività di amministrazione, di controllo o di direzione presso società quotate in mercati regolamentati italiani o di altri stati dell'Unione Europea ovvero degli altri Paesi aderenti all'OCSE, con un capitale sociale non inferiore a due milioni di euro, ovvero;
- attività di controllo legale dei conti presso le società indicate al punto precedente, ovvero;
- attività professionali o di insegnamento universitario di ruolo in materie finanziarie o contabili, ovvero;
- funzioni dirigenziali presso Enti pubblici o privati con competenze del settore finanziario, contabile o del controllo.

Il 9 maggio 2017, il Consiglio di Amministrazione, su proposta dell'Amministratore Delegato, d'intesa con la Presidente, con il parere favorevole del Collegio Sindacale e sentito il Comitato per le Nomine, ha confermato la nomina a DP del Chief Financial Officer (CFO) di Eni SpA Massimo Mondazzi¹⁸⁶. Nella riunione del 15 febbraio 2018 il Consiglio di Amministrazione ha effettuato la verifica periodica del possesso dei requisiti per la carica del DP.

COMPITI, POTERI E MEZZI DEL DIRIGENTE PREPOSTO

Conformemente alle prescrizioni di legge, il DP ha la responsabilità del sistema di controllo interno in materia di informativa finanziaria.

A tal fine, predispone le procedure amministrative e contabili per la formazione della documentazione contabile periodica e di ogni altra comunicazione finanziaria, attestandone, unitamente all'Amministratore Delegato, con apposita relazione sul bilancio di esercizio, sul bilancio semestrale abbreviato e sul bilancio consolidato, l'adeguatezza ed effettiva applicazione nel corso del periodo cui si riferiscono i citati documenti contabili.

Il Consiglio di Amministrazione vigila, ai sensi del citato art. 154-bis del Testo Unico della Finanza, affinché il DP disponga di adeguati poteri e mezzi per l'esercizio dei compiti attribuiti, nonché sul rispetto effettivo delle predette procedure.

Nella riunione del 15 marzo 2018, il Consiglio di Amministrazione, viste la Relazione del Dirigente Preposto alla redazione dei documenti contabili, le Relazioni del Comitato Controllo e Rischi, la Relazione sull'assetto amministrativo e contabile, la Relazione sull'assetto organizzativo per la parte relativa all'assetto organizzativo del SCIGR, la Relazione sui rischi e la Relazione sul rispetto dei limiti di rischio finanziario, sentito il parere del Comitato Controllo e Rischi, ha valutato positivamente: (i) l'adeguatezza del SCIGR rispetto alle caratteristiche dell'impresa e al profilo di rischio assunto, nonché la sua efficacia; (ii) l'adeguatezza dei poteri e mezzi a disposizione del Dirigente Preposto alla redazione dei documenti contabili societari, nonché il rispetto delle procedure amministrative e contabili dallo stesso predisposte.

Organismo di Vigilanza

In coerenza con le disposizioni del Modello 231, il 25 maggio 2017 il Consiglio di Amministrazione di Eni SpA, sentito il Comitato per le Nomine e acquisito il parere favorevole del Collegio Sindacale, ha confermato la precedente composizione dell'Organismo di Vigilanza di Eni SpA che, pertanto, risulta attualmente composto dai membri esterni Attilio Befera (con funzione di Presidente), Ugo Draetta e Claudio Varrone, e dai membri interni, Marco Bollini (Direttore Affari Legali), Luca Franceschini (Direttore Compliance Integrata), Marco Petracchini (Direttore Internal Audit), Domenico Noviello (Executive Vice President Legislazione e Contenzioso del Lavoro, dirigente a diretto riporto del Direttore Risorse Umane e Organizzazione).

[186] Massimo Mondazzi è stato nominato CFO e DP per la prima volta il 5 dicembre 2012.

La responsabilità del sistema di controllo interno sull'informativa finanziaria

La vigilanza del Consiglio

I componenti dell'Organismo di Vigilanza

Quorum costitutivi e deliberativi

A fronte della composizione dell'Organismo di Vigilanza (composto da 4 membri interni e 3 esterni), sulla base delle indicazioni contenute nel Modello 231, il regolamento di funzionamento dell'Organismo di Vigilanza stabilisce quorum costitutivi e deliberativi che, ai fini della validità delle decisioni assunte dall'Organismo medesimo, necessitano sempre del voto favorevole della maggioranza dei componenti esterni. Tale disposizione mira a rendere esplicita, anche nel Modello, la prevalenza dei componenti indipendenti, valorizzandone il contributo e bilanciando il peso decisionale degli stessi rispetto alla maggior presenza numerica di componenti interni nell'Organismo medesimo.

I requisiti

I componenti esterni sono individuati tra accademici e professionisti di comprovata competenza ed esperienza nelle tematiche di economia, organizzazione aziendale e responsabilità amministrativa di impresa.

Il Modello 231 prevede inoltre condizioni di eleggibilità/onorabilità e decadenza che comprendono, tra l'altro, l'esistenza di provvedimenti di condanna, anche non passati in giudicato, e la sottoposizione a procedure concorsuali.

In particolare, poi, non possono ricoprire il ruolo di componenti esterni dell'Organismo di Vigilanza e, qualora nominati, decadono dall'incarico, coloro che sono legati ad Eni SpA o a una società controllata, ovvero agli Amministratori di Eni SpA o di una società controllata (così come al coniuge, ai parenti e agli affini entro il quarto grado degli Amministratori di Eni SpA o di una società controllata), da un rapporto di lavoro autonomo o subordinato ovvero da altri rapporti di natura patrimoniale o professionale che ne compromettano l'indipendenza, fatti salvi gli eventuali incarichi in organi sociali di controllo in società del Gruppo.

Ad oggi, la Società non ha ritenuto di avvalersi della facoltà di attribuire le funzioni di Organismo di Vigilanza al proprio Collegio Sindacale, ai sensi dell'art. 6, comma 4-bis, del decreto legislativo 8 giugno 2001, n. 231 (di seguito anche "D.Lgs. n. 231/2001")¹⁸⁷.

L'Organismo di Vigilanza quale Garante del Codice Etico

Le sinergie tra il Modello 231 e il Codice Etico, che ne è parte integrante e principio generale non derogabile, sono sottolineate dall'assegnazione all'Organismo di Vigilanza di Eni SpA delle funzioni di Garante del Codice Etico per tutte le società del Gruppo.

Le funzioni

L'Organismo svolge le seguenti principali funzioni:

- vigila sull'effettività del Modello 231 di Eni e ne monitora le attività di attuazione e aggiornamento;
- esamina l'adeguatezza del Modello 231 e analizza il mantenimento nel tempo dei suoi requisiti di solidità e funzionalità, proponendo eventuali aggiornamenti;
- monitora lo stato di avanzamento della sua estensione alle società controllate italiane, promuovendo la diffusione e la conoscenza da parte di queste ultime della metodologia e degli strumenti di attuazione del modello stesso;
- approva il programma annuale delle attività di vigilanza per Eni, ne coordina l'attuazione e ne esamina le risultanze;
- cura i flussi informativi di competenza con le funzioni aziendali e con gli organismi di vigilanza delle società controllate italiane.

Il budget dell'Organismo di Vigilanza di Eni è approvato dal Consiglio di Amministrazione sulla base delle richieste dell'Organismo di Vigilanza stesso.

Il reporting

L'Organismo di Vigilanza di Eni riferisce periodicamente sulle attività svolte, con apposita relazione, al Comitato Controllo e Rischi e al Collegio Sindacale, nonché alla Presidente del Consiglio di Amministrazione e all'Amministratore Delegato, il quale informa a sua volta il Consiglio di Amministrazione nell'ambito dell'informativa sull'esercizio delle deleghe conferite.

L'Organismo di Vigilanza e la Direzione Internal Audit

La Direzione Internal Audit svolge le attività di verifica per conto dell'Organismo di Vigilanza di Eni SpA sulla base di un Programma, condiviso annualmente dall'Organismo stesso, che è parte integrante del Piano di Audit. Con riferimento agli interventi di audit effettuati su processi e/o sottoprocessi delle società controllate, queste attività integrano, ma non sostituiscono, le attività di vigilanza che l'Organismo di Vigilanza della società controllata è chiamato a svolgere in base a quanto previsto nel proprio Modello 231.

[187] Come modificato dall'art. 14, comma 12, della legge 12 novembre 2011, n. 183.

Nel 2010, il Consiglio di Amministrazione di Eni SpA ha approvato, per la prima volta, la Management System Guideline ("MSG") "Composizione degli Organismi di Vigilanza e svolgimento delle attività di competenza, a supporto delle società controllate di Eni", che ha definito, fermi gli autonomi poteri di iniziativa e controllo delle società controllate: (i) i criteri per la determinazione della composizione degli Organismi di Vigilanza delle società controllate stesse e per l'individuazione dei relativi componenti; (ii) le linee di indirizzo per lo svolgimento delle attività di competenza di ciascun Organismo di Vigilanza.

Nel novembre del 2017, il Consiglio di Amministrazione di Eni SpA ha modificato la suddetta MSG, approvando la MSG "Modello di Compliance in materia di responsabilità di impresa per le società controllate italiane di Eni – Composizione OdV" e la nuova MSG "Modello di Compliance in materia di responsabilità di impresa per le società controllate estere di Eni" che definisce il Modello di Compliance in materia di responsabilità di impresa per le società controllate estere di Eni SpA, con l'obiettivo di rivedere gli assetti normativi ed organizzativi interni rispetto alle società controllate aventi sede e operanti all'estero e per realizzare un più efficace modello di compliance¹⁸⁸.

Comitato Rischi

Il Comitato Rischi di Eni SpA, presieduto dall'Amministratore Delegato di Eni SpA e composto dal top management di Eni, incluso il Direttore Internal Audit, svolge funzioni consultive nei confronti dell'Amministratore Delegato in merito ai principali rischi di Eni. In particolare, esamina ed esprime pareri, su richiesta di quest'ultimo, in relazione alle principali risultanze del processo di Risk Management Integrato. La Presidente del Consiglio di Amministrazione è invitata a partecipare alle riunioni.

Comitato di Compliance

Il Comitato di Compliance di Eni SpA, composto dai Direttori Affari Societari e Governance, Internal Audit, Amministrazione e Bilancio, Compliance Integrata nonché Risorse Umane e Organizzazione, tra i diversi compiti ad esso assegnati, segnala all'Amministratore Delegato di Eni SpA, l'esigenza di sviluppare un'eventuale nuova tematica di compliance e/o di governance per la quale propone un responsabile e, se necessario, un gruppo di lavoro.

Direzione Compliance Integrata

Il Consiglio di Amministrazione di Eni il 28 luglio 2016 ha approvato alcuni interventi sulla macrostruttura organizzativa della Società in materia di sistema di controllo interno e gestione dei rischi, costituendo la Direzione Compliance Integrata, posta alle dirette dipendenze dell'Amministratore Delegato di Eni e operativa dal 12 settembre 2016.

La Direzione Compliance Integrata (di seguito "DICOMP") ha il compito di presidiare le materie di compliance legale (tra cui per esempio la Responsabilità amministrativa di impresa, il Codice Etico, l'Antibribery, l'Antitrust, la Privacy, la Consumer Protection e le Sanzioni economiche e finanziarie) nonché di sovrintendere allo sviluppo del modello di compliance integrata volto a rafforzare la cultura e l'efficacia dell'azione di compliance in Eni, valorizzando le sinergie operative nei processi e controlli presenti nei diversi modelli. DICOMP assicura la definizione e l'aggiornamento di metodologie e best practice per lo svolgimento delle attività di risk assessment e monitoraggio per le materie di compliance in Eni, nonché l'esecuzione delle stesse per gli ambiti di compliance presidiati direttamente ed il supporto specialistico per quelli non direttamente gestiti¹⁸⁹. DICOMP predispose l'elaborazione di una vista integrata al Vertice della Società sullo stato delle attività di compliance presenti in Eni (comprensiva delle valutazioni in merito alle esigenze evolutive) e garantisce i flussi informativi di competenza verso gli Organi di controllo. DICOMP garantisce, inoltre, lo sviluppo integrato di conoscenze e professionalità in materia di compliance, curando il coordinamento complessivo delle attività formative e di comunicazione correlate ai modelli di compliance in Eni.

[188] Per maggiore dettaglio si veda quanto riportato nella parte dedicata al Modello 231.

[189] La responsabilità in materia di "compliance emittenti", con particolare riferimento, tra l'altro, alle tematiche di market abuse e operazioni con parti correlate, è affidata alla Direzione Affari Societari e Governance.

Responsabile Risk Management Integrato

Il Responsabile Risk Management Integrato di Eni SpA, posto alle dirette dipendenze dell'Amministratore Delegato di Eni SpA¹⁹⁰, è nominato da quest'ultimo, sentito la Presidente del Consiglio di Amministrazione.

Il Responsabile RMI assicura lo svolgimento del processo di Risk Management integrato. Con cadenza trimestrale presenta i relativi risultati al Comitato Rischi e al Comitato Controllo e Rischi di Eni SpA, nonché, ove richiesto, agli altri organi di controllo e di vigilanza. L'Amministratore Delegato sottopone almeno trimestralmente il report sui rischi Eni all'esame del Consiglio di Amministrazione.

Il Responsabile RMI promuove la diffusione della cultura del Risk Management in Eni verso tutte le persone Eni, anche attraverso l'individuazione di specifiche iniziative di comunicazione e formazione che aumentino la consapevolezza dell'esposizione ai rischi e la capacità di gestirli, oltre all'individuazione, in collegamento con le linee di business e le funzioni di supporto di Eni, di iniziative di aggiornamento degli attuali sistemi di gestione dei principali rischi.

Management e tutte le persone di Eni

Come previsto nel Codice Etico, la responsabilità di realizzare un sistema di controllo interno efficace è comune a ogni livello della struttura organizzativa di Eni; di conseguenza, tutte le persone di Eni, nell'ambito delle funzioni e responsabilità ricoperte, sono impegnate nel definire e nel partecipare attivamente al corretto funzionamento del sistema di controllo interno.

In particolare:

- l'Amministratore Delegato e/o i Direttori Generali, ove nominati, assicurano lo sviluppo, l'attuazione e il mantenimento di un efficace ed efficiente SCIGR e assegnano al management responsabile delle aree operative compiti, responsabilità e poteri finalizzati a perseguire tale obiettivo nell'esercizio delle rispettive attività e nel conseguimento dei correlati obiettivi;
- in aggiunta ai Comitati manageriali sopra descritti e al Responsabile del Risk Management Integrato¹⁹¹, altre funzioni aziendali, per gli aspetti di competenza, contribuiscono attivamente al SCIGR. Tra queste, per esempio, i Risk Owner identificano, valutano, gestiscono e monitorano i rischi di competenza, nonché l'adeguatezza e operatività dei controlli posti a loro presidio.

Al SCIGR e, in particolare, alla compliance aziendale, sono dedicate molte iniziative formative e sessioni di approfondimenti, rivolte sia al personale Eni sia agli organi sociali.

Il Sistema Normativo di Eni

I principi e gli obiettivi del Sistema Normativo

Per garantire integrità, trasparenza, correttezza ed efficacia ai propri processi, Eni adotta regole per lo svolgimento delle attività aziendali e l'esercizio dei poteri, assicurando il rispetto dei principi generali di tracciabilità e segregazione.

Ogni articolazione di tale sistema è integrata dalle previsioni del Codice Etico della Società, che individua, quali valori fondamentali, tra gli altri, la legittimità formale e sostanziale del comportamento dei componenti degli organi sociali e di tutti i dipendenti, la trasparenza, anche contabile, e la diffusione di una mentalità orientata all'esercizio del controllo.

Eni è consapevole, infatti, che gli investitori fanno affidamento sulla piena osservanza, da parte degli organi sociali, del management e dei dipendenti tutti, del sistema di regole costituenti il sistema di controllo interno aziendale.

[190] Dal luglio 2016.

[191] Per ulteriori approfondimenti, si rinvia al paragrafo "Management System Guideline Risk Management Integrato" della presente Relazione.

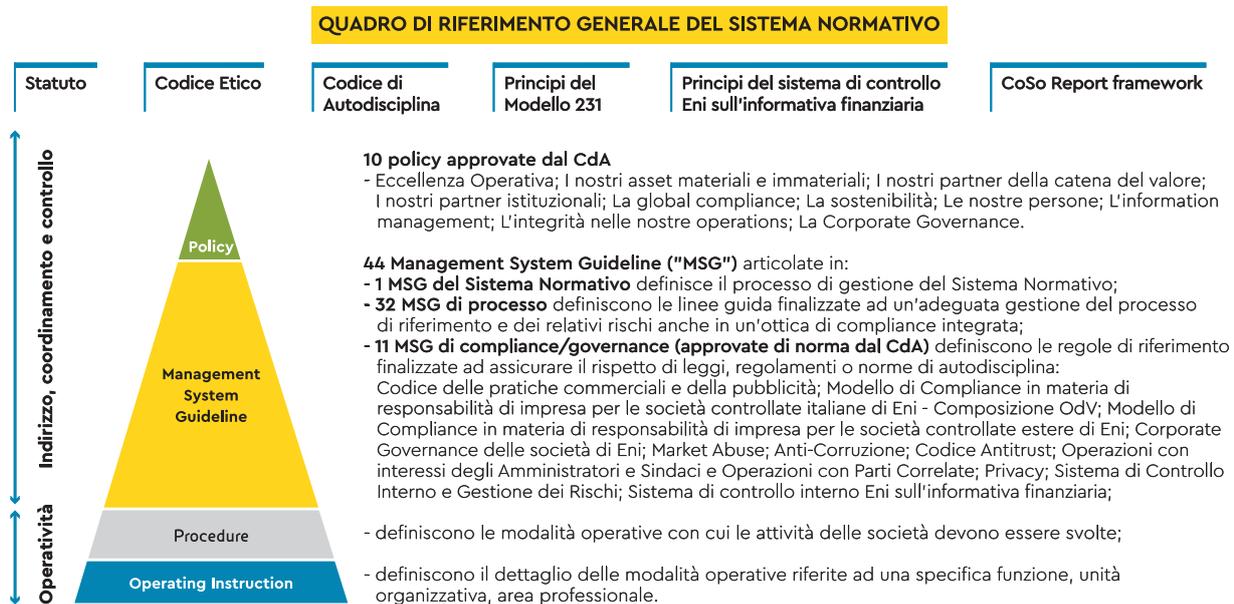
Le caratteristiche del Sistema Normativo Eni

Il 28 luglio 2010, il Consiglio di Amministrazione di Eni ha approvato le linee fondamentali del nuovo Sistema Normativo Eni, finalizzate a razionalizzare, integrare e semplificare il sistema di norme di Eni.

Le linee fondamentali sono state aggiornate il 23 giugno 2016 al fine di adeguare il Sistema Normativo alla nuova struttura organizzativa di Eni, favorirne l'integrazione nei processi aziendali e renderlo più fruibile da parte delle società controllate.

Tutte le attività operative di Eni sono riconducibili a una mappa di processi funzionali all'attività aziendale e integrati con le esigenze e principi di controllo esplicitati nei modelli di compliance e governance e basati sullo statuto, sul Codice Etico, sul Codice di Autodisciplina, sui principi del Modello 231, sui principi SOA e sul CoSo Report.

Le linee fondamentali del Sistema Normativo



Relativamente alle tipologie di strumenti che compongono il Sistema Normativo:

- le Policy, approvate dal Consiglio, sono documenti inderogabili che definiscono i principi e le regole generali di comportamento che devono ispirare tutte le attività svolte da Eni al fine di garantire il conseguimento degli obiettivi aziendali, tenuto conto di rischi e opportunità. Le Policy sono trasversali ai processi e ciascuna è focalizzata su un elemento chiave della gestione d'impresa. Le Policy di Eni si applicano a Eni SpA e, previo processo di recepimento, a tutte le società controllate di Eni;
- le Management System Guideline ("MSG") rappresentano le linee guida comuni a tutte le realtà Eni e possono essere di processo o di compliance/governance (queste ultime approvate di norma dal Consiglio di Amministrazione). Le singole MSG emesse da Eni SpA si applicano alle società controllate, che ne assicurano il recepimento, salvo il caso in cui sia sottoposta un'esigenza di deroga¹⁹². Alle società controllate quotate in mercati regolamentati è garantita l'autonomia gestionale, già riconosciuta dal Consiglio di Amministrazione;
- le Procedure definiscono modalità operative con cui le attività delle singole società o aree funzionali devono essere svolte;
- le Operating Instruction rappresentano un ulteriore livello di dettaglio operativo riferito a una specifica funzione, unità organizzativa o area professionale.

Policy

Management System Guideline

Procedure

Operating Instruction

Gli strumenti normativi sono pubblicati sul sito intranet aziendale e, in alcuni casi, sul sito internet della Società. Le Policy e le MSG sono diffuse alle società controllate, incluse le quotate in mercati regolamentati, per le successive fasi di competenza, quali il recepimento formale e l'adeguamento del proprio corpo normativo.

[192] Le esigenze di deroga rivestono carattere di eccezionalità. Le MSG in materia di compliance sono di norma inderogabili.

Il sistema e le regole di governance per le società Eni del Consiglio

Forma giuridica delle società controllate

I requisiti dei componenti degli organi

Ruoli e responsabilità nelle nomine e banca dati

Cause generali di esenzione e deroghe. Informazione e autorizzazione

Management System Guideline "Corporate Governance delle società di Eni"

Il 26 ottobre 2017, il Consiglio di Amministrazione di Eni SpA, su proposta dell'Amministratore Delegato, previo esame del Comitato per le Nomine, per la parte di competenza, del Collegio Sindacale, per la parte che riguarda i Collegi Sindacali, e parere del Comitato Controllo e Rischi, ha aggiornato la Management System Guideline ("MSG") "Corporate Governance delle società di Eni" approvata il 30 maggio 2013¹⁹³ per adeguarla, fra l'altro, alle modifiche legislative intervenute, all'evoluzione del quadro organizzativo, partecipativo e normativo di Eni e alle evidenze emerse dall'applicazione ed alle best practices in materia.

In particolare, la MSG "Corporate Governance delle società di Eni":

- disciplina la forma giuridica e i sistemi di amministrazione e controllo delle società controllate di Eni¹⁹⁴, individuando dimensione, composizione e principi di funzionamento dei relativi organi. In relazione all'individuazione e composizione dell'organo di controllo, sono previste valutazioni specifiche in merito al profilo di rischio della società;
- definisce rigorosi requisiti che i componenti degli organi di amministrazione e controllo di tutte le società partecipate, di designazione Eni, devono possedere per l'assunzione e il mantenimento dell'incarico¹⁹⁵. I requisiti sono oggetto di accertamento o valutazione e monitoraggio, anche mediante l'utilizzo di dichiarazioni rilasciate dai candidati, secondo principi di tracciabilità e trasparenza. Con particolare riferimento ai componenti degli organi di controllo, oltre al rispetto dei requisiti previsti dalla legge e dallo statuto, la MSG ha introdotto ulteriori requisiti di onorabilità e indipendenza o assenza di conflitti di interesse, mutuando e ampliando le previsioni e le raccomandazioni di autodisciplina applicabili ai Sindaci delle società quotate;
- definisce i ruoli e le responsabilità nel processo di designazione dei componenti degli organi di amministrazione e controllo. Per la candidatura e nomina dei componenti degli organi di controllo, la MSG ha previsto la creazione di una banca dati, da cui sono tratti i candidati in possesso dei requisiti citati, che vengono verificati dalle funzioni competenti;
- al fine di assicurare un'adeguata flessibilità, prevede: (1) delle cause generali di esenzione dalla MSG stessa, e correlati flussi informativi, in caso di impedimenti derivanti dalla presenza di soci terzi, dalla normativa locale o di settore o per ragioni operative legate al sistema delle deleghe; (2) che eventuali deroghe dall'applicazione della MSG siano autorizzate dall'Amministratore Delegato di Eni SpA, che si avvale del parere dei responsabili delle funzioni competenti, o, in casi specifici, direttamente dai responsabili delle funzioni competenti.

Management System Guideline "Sistema di Controllo Interno e Gestione dei Rischi"

Le linee di indirizzo del Consiglio

Come anticipato, con delibera del 14 marzo 2013, il Consiglio di Amministrazione di Eni SpA, su proposta e previo parere del Comitato Controllo e Rischi, ha approvato le "Linee di indirizzo sul Sistema di Controllo Interno e Gestione dei Rischi" (SCIGR), affidando all'Amministratore Delegato il compito di darvi attuazione.

Tali linee di indirizzo, inderogabili anche per le società controllate, sono finalizzate ad assicurare che i principali rischi di Eni risultino correttamente identificati, misurati, gestiti e monitorati e definiscono principi di riferimento, ruoli e responsabilità delle figure chiave del sistema, nonché i criteri cui deve attenersi l'Amministratore Delegato nell'attuazione delle stesse.

La norma interna di attuazione

La Management System Guideline Sistema di Controllo Interno e Gestione dei Rischi (MSG SCIGR), rappresenta lo strumento normativo con cui l'Amministratore Delegato ha dato esecuzione, l'11 aprile 2013, alle linee di indirizzo del Consiglio. Questa norma, recependo i citati principi, (i) consolida e struttura, in un unico documento, i diversi elementi del SCIGR di Eni; (ii) definisce il modello di relazione in materia tra Eni SpA e le società controllate; e (iii) coglie le opportunità di razionalizzazione dei flussi informativi e di integrazione dei controlli e delle attività di monitoraggio.

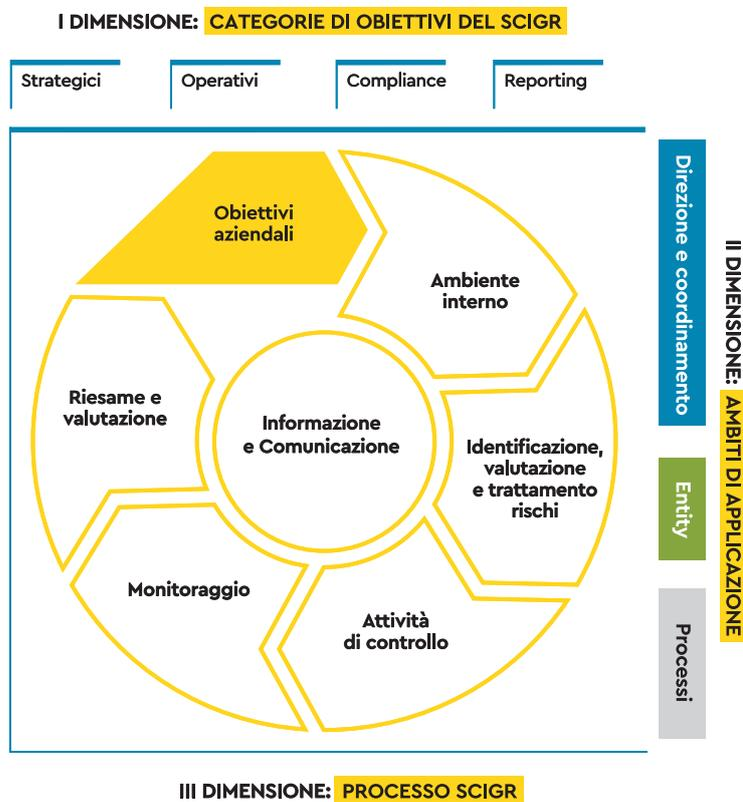
(193) La MSG del 30 maggio 2013 aveva sostituito la precedente normativa in materia (Circolare n. 351 e Circolare 352 del 24 aprile 2009).

(194) La disciplina si applica anche ai consorzi controllati, ove compatibile.

(195) Alle joint-venture contrattuali diverse dai consorzi si applica una specifica disciplina prevista dagli strumenti normativi interni in materia anti-corruzione.

La MSG SCIGR si affianca allo strumento normativo con cui Eni ha sviluppato e attuato un modello per la gestione integrata dei rischi aziendali, emesso il 18 dicembre 2012 e da ultimo aggiornato il 4 luglio 2016.

Il framework di riferimento di Eni per l'attuazione e il mantenimento di un adeguato e funzionante SCIGR prevede che lo stesso sia strutturato su tre dimensioni, come rappresentato nella figura seguente:



1. Obiettivi - la prima dimensione rappresenta la vista del SCIGR in funzione degli obiettivi e dei correlati rischi che il SCIGR intende presidiare: Strategici, Operativi, di Compliance, di Reporting.
2. Ambiti di applicazione - la seconda dimensione si riferisce agli ambiti di applicazione in base ai quali il SCIGR è strutturato:
 - direzione e coordinamento, che Eni SpA esercita nei confronti delle società controllate;
 - entity: Eni SpA e le singole società controllate, in base alla propria autonomia giuridica e gestionale, istituiscono sotto la propria responsabilità un adeguato e funzionante SCIGR;
 - processi, adottati da Eni, in base ai quali il SCIGR si articola.
3. Processo SCIGR - la terza dimensione rappresenta il processo SCIGR e le sue singole fasi:
 - definizione e attuazione dell'“ambiente interno”;
 - identificazione, valutazione e trattamento dei rischi;
 - definizione e attuazione delle attività di controllo;
 - monitoraggio;
 - riesame e valutazione dell'intero sistema;
 - informazione e comunicazione.

Obiettivi

Ambiti di applicazione

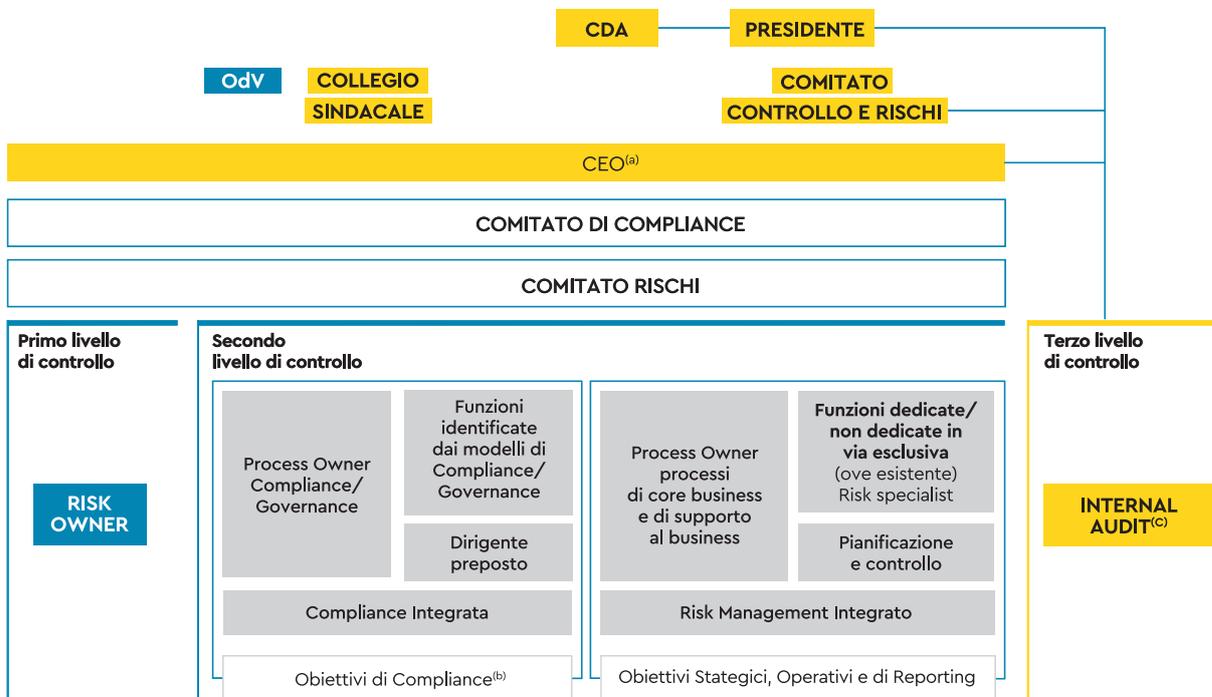
Processo

Il processo SCIGR è:

- continuo, volto al miglioramento del SCIGR nel suo complesso e in grado di influenzare la definizione e il raggiungimento degli obiettivi aziendali;
- integrato nelle attività aziendali e nell'assetto organizzativo e di governance;
- interattivo, in quanto le singole fasi, seppur in sequenza logica, possono essere influenzate dallo sviluppo di ciascuna delle altre fasi, in modo che il valore generato dal processo non sia la sola somma del valore generato dalle singole fasi;
- svolto dalle persone, attraverso le attività (e i relativi flussi informativi) poste in essere nel perseguimento degli obiettivi aziendali;

- valutato con cadenza semestrale, salvo eventi imprevisti che possono richiedere approfondimenti straordinari, per garantirne l'adeguatezza e il funzionamento nella sua interezza.

Gli attori del SCIGR agiscono secondo un modello a tre livelli di controllo come schematizzato nella figura seguente:



(a) Amministratore incaricato di sovrintendere al Sistema di Controllo Interno e di Gestione dei Rischi.

(b) Inclusi gli obiettivi di attendibilità dell'informativa finanziaria.

(c) Il Senior Executive Vice President Internal Audit dipende gerarchicamente dal Consiglio e, per esso, dalla Presidente, fatta salva la dipendenza funzionale dello stesso dal Comitato Controllo e Rischi e dall'Amministratore Delegato quale amministratore incaricato di sovrintendere al Sistema di Controllo Interno e di Gestione dei Rischi.

I tre livelli di controllo

- 1) Il primo livello di controllo: identifica, valuta, gestisce e monitora i rischi di competenza in relazione ai quali individua e attua specifiche azioni di trattamento;
- 2) Il secondo livello di controllo: monitora i principali rischi al fine di assicurare l'efficacia e l'efficienza del trattamento degli stessi, monitora l'adeguatezza e operatività dei controlli posti a presidio dei principali rischi; fornisce inoltre supporto al primo livello nella definizione e implementazione di adeguati sistemi di gestione dei principali rischi e dei relativi controlli;
- 3) Il terzo livello di controllo: fornisce "assurance" indipendente e obiettiva sull'adeguatezza ed effettiva operatività del primo e secondo livello di controllo e, in generale, sul SCIGR di Eni nel suo complesso.

L'articolazione del primo e secondo livello di controllo è coerente con dimensione, complessità, profilo di rischio specifico e con il contesto regolamentare in cui ciascuna società opera.

Il terzo livello di controllo è garantito dalla Direzione Internal Audit di Eni SpA che, in base ad un modello accentratore, descritto nel paragrafo dedicato all'Internal Audit, svolge verifiche con approccio "risk based" sul SCIGR di Eni nel suo complesso, attraverso interventi di monitoraggio su Eni SpA e società controllate.

Per consentire al management e agli organi di gestione e controllo di svolgere il proprio ruolo in materia di SCIGR, sono definiti appositi flussi informativi tra i suddetti livelli di controllo e i competenti organi di gestione e controllo, coordinati e adeguati in termini di contenuti e tempistiche.

I flussi verso il Consiglio

Tutti i flussi a supporto delle valutazioni del SCIGR da parte del Consiglio di Amministrazione confluiscono verso il Comitato Controllo e Rischi di Eni SpA, che svolge un'adeguata attività di istruttoria dei cui esiti il Comitato riferisce direttamente al Consiglio, nell'ambito delle proprie relazioni periodiche e/o attraverso il rilascio di specifici pareri. Tali flussi sono, inoltre, trasmessi al Collegio Sindacale di Eni SpA per l'esercizio dei compiti a esso attribuiti dalla legge in materia di SCIGR.

MODALITÀ DI ATTUAZIONE NELLE SOCIETÀ CONTROLLATE

È responsabilità del Consiglio di Amministrazione o dell'organo equivalente di ciascuna società controllata da Eni istituire, gestire e mantenere il proprio SCIGR.

Eni SpA, nell'ambito della propria attività di direzione e coordinamento nei confronti delle società controllate, emana e diffonde le Linee di Indirizzo, che sono inderogabili, e il relativo modello di attuazione, contenuti nella MSG SCIGR, cui le società controllate devono attenersi, istituendo un'adeguata attività di monitoraggio del relativo recepimento nei termini previsti dal Sistema Normativo Eni.

Fermi i principi di riferimento del SCIGR di Eni, le società controllate adottano le modalità più opportune di attuazione del SCIGR in coerenza con dimensione, complessità, profilo di rischio specifico e contesto regolamentare in cui esse operano, nell'autonomia e indipendenza che caratterizza l'operato delle società e dei propri organi e funzioni, anche ai sensi di legge.

IL RUOLO DEL CONSIGLIO DI ENI SPA SULLE SOCIETÀ CONTROLLATE

Il Consiglio di Amministrazione di Eni SpA, come previsto dalla MSG SCIGR e coerentemente con quanto raccomandato dal Codice di Autodisciplina e con i poteri che si è riservato, definisce, previo parere e su proposta del Comitato Controllo e Rischi, le linee di indirizzo SCIGR di Eni SpA, delle sue principali società controllate e del Gruppo.

Il Consiglio, previo parere del Comitato Controllo e Rischi, esamina, inoltre, i principali rischi aziendali, sottoposti almeno trimestralmente dall'Amministratore Delegato, identificati tenendo conto delle caratteristiche delle attività svolte dalla Società e dalle sue controllate, e, previo parere del Comitato Controllo e Rischi, valuta con cadenza semestrale, salvo approfondimenti straordinari, l'adeguatezza del SCIGR di Eni SpA, delle sue principali società controllate e del Gruppo rispetto alle caratteristiche e al profilo di rischio assunto e compatibile con gli obiettivi aziendali, nonché la sua efficacia.

Nelle riunioni del 27 luglio 2017 e del 15 marzo 2018, il Consiglio di Amministrazione, sentito il parere del Comitato, ha valutato positivamente: (i) l'adeguatezza del Sistema di Controllo Interno e Gestione dei Rischi rispetto alle caratteristiche dell'impresa e al profilo di rischio assunto, nonché la sua efficacia; (ii) l'adeguatezza dei poteri e mezzi a disposizione del Dirigente Preposto alla redazione dei documenti contabili societari, nonché il rispetto delle procedure amministrative e contabili dallo stesso predisposte¹⁹⁶.

Management System Guideline "Internal Audit"

Il 21 gennaio 2015 è stata emessa la Management System Guideline Internal Audit ("MSG Internal Audit") elaborata dal Direttore Internal Audit e approvata dalla Presidente del Consiglio di Amministrazione, sentito l'Amministratore Delegato e il Comitato Controllo e Rischi.

La MSG Internal Audit contiene le Linee di Indirizzo sull'attività di audit ("Internal Audit Charter") approvate l'11 dicembre 2014 dal Consiglio di Amministrazione, in coerenza con quanto stabilito dalla MSG SCIGR.

La MSG Internal Audit, sulla base dell'Internal Audit Charter, ha l'obiettivo di individuare e regolare i sotto-processi, le fasi e le attività relative al processo Internal Audit, individuare i ruoli e le responsabilità dei principali soggetti coinvolti e definire le regole di comportamento e i principi da osservare nello svolgimento delle attività.

In particolare la MSG disciplina:

- 1) la definizione del Piano di Audit, predisposto dal Direttore Internal Audit e approvato dal Consiglio¹⁹⁷, sulla base di una metodologia "top down-risk based" che consente di individuare gli interventi di audit cui dare la priorità, in funzione, tra l'altro, della rilevanza e copertura dei principali rischi aziendali a essi associati, anche sulla base degli esiti del processo di Risk Management Integrato;

[196] Per maggiori dettagli si rinvia al paragrafo iniziale del capitolo "Sistema di Controllo Interno e di Gestione dei rischi", nella parte relativa alle "Valutazioni del Consiglio di Amministrazione" della presente Relazione.

[197] Per maggiori approfondimenti si rinvia al paragrafo "Internal Audit" della presente Relazione.

L'attuazione nelle controllate

La disciplina del processo di Internal Audit

Definizione del Piano di Audit

Esecuzione degli interventi di audit

- 2) l'esecuzione degli interventi di audit, sia previsti nel Piano di Audit sia non pianificati (cd. audit spot), mediante lo svolgimento delle attività:
- preliminari, volte a definire gli obiettivi e l'ambito di copertura dell'intervento di audit sulle aree potenzialmente a rischio più elevato (approccio "risk-based") e le risorse necessarie e sufficienti per conseguire gli obiettivi dell'intervento;
 - di verifica, con lo scopo di valutare l'adeguatezza e l'efficacia dei controlli che presidiano i rischi relativi ai processi oggetto di audit, identificare gli eventuali rilievi e formulare le raccomandazioni per il miglioramento dell'efficacia e dell'efficienza dei processi oggetto di audit;
 - di formalizzazione e comunicazione dei risultati al fine di confermare, con le strutture interessate dagli interventi di audit, i rilievi emersi, le raccomandazioni proposte per la rimozione degli stessi, i tempi e i contenuti delle azioni correttive da attuare a cura della struttura che è stata oggetto dell'intervento di audit. Nell'ambito di ciascun intervento di audit è espressa una valutazione di sintesi sull'effettivo stato del disegno e dell'operatività del SCIGR riferito all'oggetto di audit (cd. "rating" dell'audit), sulla base delle conoscenze e delle evidenze acquisite durante lo svolgimento dell'intervento e del giudizio professionale dell'Internal Audit. In caso di interventi di audit spot, l'attribuzione del rating è valutata in ragione della sussistenza di elementi sufficienti ad esprimere un giudizio sul relativo SCIGR;

Monitoraggio azioni correttive

- 3) il monitoraggio delle azioni correttive derivanti dagli interventi di audit, svolto con modalità differenti graduate in funzione della criticità della valutazione di sintesi del SCIGR dell'audit cui fanno riferimento, quali:
- monitoraggio di tutte le azioni attraverso una periodica dichiarazione da parte della struttura che è stata oggetto dell'intervento di audit (cd. "follow-up documentale");
 - verifica operativa dell'effettiva attuazione delle azioni correttive mediante intervento di follow-up dedicato (cd. "follow-up sul campo"), di tutte le azioni relative a rapporti di audit con valutazioni di sintesi del SCIGR più critiche nonché quelle relative a rilievi con priorità più elevata non inclusi nei rapporti di audit suddetti;

Flussi informativi

- 4) i flussi informativi sul SCIGR, rappresentati dalle relazioni periodiche redatte dalla Direzione Internal Audit con l'obiettivo di fornire informazioni sulla propria attività, sugli esiti e sui correlati suggerimenti, sulle modalità di gestione dei rischi e sui relativi piani di contenimento. Le suddette relazioni, in ragione della finalità, della periodicità e dei destinatari, sono riconducibili alle seguenti tipologie:
- relazioni semestrali sui principali risultati delle attività svolte dalla Direzione Internal Audit, inviate contestualmente dal Direttore Internal Audit alla Presidente del Consiglio di Amministrazione, all'Amministratore Delegato, al Comitato Controllo e Rischi e al Collegio Sindacale di Eni SpA;
 - report specifici per le aree che sono state interessate da più attività di audit nel periodo di riferimento, predisposti con l'obiettivo di illustrare le principali tematiche di controllo interno risultate più ricorrenti, in quanto trasversali a più aree e/o più rilevanti per la specifica area, e le raccomandazioni sulle azioni comuni e coordinate da intraprendere. Tali report sono inviati, per quanto di competenza, ai primi riporti dell'Amministratore Delegato di Eni SpA responsabili delle aree interessate dalle attività di audit;
 - report annuali per i Process Owner delle normative interne ("Management System Guideline"), contenenti una sintesi dei rilievi rappresentati nei rapporti di audit, nonché degli esiti delle segnalazioni ricevute, e dei correlati suggerimenti, affinché i Process Owner valutino l'esigenza di adottare eventuali adeguamenti al disegno della "Management System Guideline" di loro competenza.

Altre attività

La MSG Internal Audit, inoltre, disciplina le altre attività di competenza della Direzione Internal Audit, quali la gestione delle segnalazioni anche anonime ricevute da Eni, ai sensi dello strumento normativo in materia¹⁹⁸, le attività di supporto specialistico, i rapporti con gli organi di controllo, vigilanza e con la Società di revisione, nonché il programma di "quality assurance & continuous improvement" sulle attività svolte dalla Direzione Internal Audit, che prevede in particolare l'effettuazione di autovalutazioni (internal quality review), almeno ogni tre anni, e di valutazioni esterne (external quality review), almeno ogni cinque anni.

[198] Per maggiori approfondimenti si rinvia al paragrafo "Gestione delle segnalazioni anche anonime, ricevute da Eni SpA e da società controllate in Italia e all'estero" della presente Relazione.

Management System Guideline “Risk Management Integrato”

La “Management System Guideline Risk Management Integrato”¹⁹⁹ dettaglia le varie fasi e attività del processo RMI, incluse quelle in via di sviluppo, i ruoli e le responsabilità dei principali soggetti in esso coinvolti.

Il processo RMI, caratterizzato da un approccio strutturato e sistematico, prevede che i principali rischi aziendali, anche sull'orizzonte temporale di medio e lungo periodo, siano efficacemente identificati, valutati, gestiti, monitorati, rappresentati e, ove possibile, tradotti in opportunità e vantaggi competitivi. È applicato un approccio top-down e risk-based che parte dal contributo alla definizione del Piano Strategico di Eni e prosegue con il sostegno alla sua attuazione mediante cicli periodici di “risk assessment&treatment” e di monitoraggio, nonché attraverso l'analisi del profilo di rischio specifico delle operazioni più rilevanti, finalizzata a supportare il processo autorizzativo del Consiglio di Amministrazione di Eni.

Tale modello per la gestione integrata dei rischi aziendali è parte integrante del Sistema di Controllo Interno e Gestione dei Rischi (SCIGR) ed è definito in coerenza con i principi e le best practices internazionali²⁰⁰.

Il modello è caratterizzato dai seguenti elementi costitutivi:

- 1) Risk Governance: rappresenta l'impianto generale dal punto di vista dei ruoli, delle responsabilità e dei flussi informativi per la gestione dei principali rischi aziendali; per tali rischi il modello di riferimento prevede ruoli e responsabilità distinti su tre livelli di controllo coerentemente con quanto definito nel SCIGR;
- 2) Processo: rappresenta l'insieme delle attività con cui i diversi attori identificano, misurano, gestiscono e monitorano i principali rischi che potrebbero influire sul raggiungimento degli obiettivi di Eni;
- 3) Reporting: rileva e rappresenta le risultanze del Risk Assessment e Monitoring evidenziando i rischi maggiormente rilevanti in termini di probabilità e impatto potenziale, rappresentandone i relativi piani di trattamento, e l'analisi del trend nel corso dell'anno. Il reporting può includere anche le risultanze di assessment ad hoc su tematiche specifiche (es. “What if analysis”, “Country risk”, rischi reputazionali, ecc.).

Più in dettaglio:

- 1) con riferimento alla Risk Governance sono stati costituiti:
 - a) il Comitato Rischi, presieduto dall'Amministratore Delegato e composto dal top management di Eni SpA, incluso il Direttore Internal Audit, con funzioni consultive nei confronti dell'Amministratore Delegato stesso in relazione ai principali rischi. In particolare, esamina ed esprime pareri, su richiesta di quest'ultimo, in relazione alle principali risultanze del processo di Risk Management Integrato; al Comitato Rischi è invitata a partecipare la Presidente del Consiglio di Amministrazione;
 - b) la funzione di Risk Management Integrato, alle dirette dipendenze dell'Amministratore Delegato, il cui Responsabile è nominato da quest'ultimo sentita la Presidente del Consiglio di Amministrazione, che assicura tra l'altro:
 - la definizione di strumenti/metodologie funzionali al processo di Risk Management Integrato, per individuare, misurare, rappresentare e monitorare i principali rischi e relativi piani di trattamento;
 - lo svolgimento dei sotto-processi di risk management integrato (“indirizzi sulla gestione dei rischi”, “risk strategy”, “risk assessment&treatment”, “risk monitoring”, “risk reporting” e “risk culture”);
 - la presentazione dei risultati delle attività RMI al Comitato Rischi e, trimestralmente, al Comitato Controllo e Rischi/Collegio Sindacale e al Consiglio di Amministrazione, nonché, ove richiesto, agli altri organi di controllo e di vigilanza;
 - l'individuazione, in collegamento con le aree di business e le funzioni di Eni, delle proposte di aggiornamento dei sistemi di risk management;
 - lo sviluppo e la diffusione in Eni di una cultura orientata al risk management.

Il Consiglio di Amministrazione esamina i principali rischi aziendali identificati tenendo conto delle caratteristiche delle attività svolte dalla Società e dalle sue controllate, sottoposti almeno trimestralmente dall'Amministratore Delegato;

[199] Da ultimo aggiornata il 4 luglio 2016.

[200] Ci si riferisce, fra gli altri, al CoSO – Committee of Sponsoring Organisations of the Treadway Commission (2013), Internal Control, Integrated Framework. ISO 31000:2009 – Principles and Guidelines on Implementation.

La disciplina del processo di RMI

Elementi costitutivi del modello

Risk Governance



Processo di RMI

- 2) Il Processo di RMI si compone di sei sotto-processi: (i) indirizzi sulla gestione dei rischi, (ii) risk strategy, (iii) risk assessment&treatment, (iv) risk monitoring, (v) risk reporting, (vi) risk culture.

In particolare:

- il sottoprocesso "indirizzi sulla gestione dei rischi" fa riferimento al potere, che il Consiglio di Amministrazione di Eni SpA si è riservato, di definire gli indirizzi in materia di gestione dei rischi affinché i principali rischi siano correttamente identificati, adeguatamente misurati, gestiti e monitorati, determinandone il grado di compatibilità con una gestione dell'impresa coerente con gli obiettivi strategici individuati;
- il sottoprocesso "risk strategy" è finalizzato a contribuire alla definizione del piano strategico e dei piani di performance manageriale, attraverso l'individuazione di proposte di obiettivi di de-risking e di azioni strategiche di trattamento, nonché l'analisi del profilo di rischio sottostante al piano; questo sottoprocesso, che prevede una integrazione del processo RMI con quello di Pianificazione Strategica, supporta le valutazioni del Consiglio di Eni in merito alla accettabilità dei rischi sottostanti i piani sottoposti alla sua attenzione;
- il sottoprocesso "risk assessment&treatment" comprende "attività periodiche" finalizzate ad assicurare un'analisi organica e integrata del profilo di rischio associato agli obiettivi strategici approvati dal Consiglio di Amministrazione di Eni, attraverso l'identificazione, la valutazione e prioritizzazione dei principali rischi aziendali e delle relative azioni di trattamento; nonché attività "ad evento" volte a supportare il Management nel processo decisionale attraverso analisi integrate del rischio di operazioni rilevanti o di portafoglio di asset (per Paese, business, ecc.), funzionali a valutazioni di rischio/rendimento delle specifiche iniziative/attività e, se significativo, del relativo impatto sul profilo di rischio complessivo dell'azienda;
- il sottoprocesso "risk monitoring" è finalizzato a fornire un'informazione dinamica sull'andamento dei principali rischi attraverso l'analisi di specifici indicatori, nonché a individuare tempestivamente eventuali criticità nella gestione (al fine di attivare appropriate azioni di trattamento) e a supportare l'identificazione di eventuali nuovi rischi;
- il sottoprocesso "risk reporting" è finalizzato ad assicurare flussi informativi adeguati e tempestivi verso gli organi di amministrazione e controllo e verso il management in modo da contribuire alla migliore gestione dei rischi, supportando l'assunzione di decisioni consapevoli;
- il sottoprocesso "risk culture" è volto a sviluppare un linguaggio comune e diffondere, a tutti i livelli organizzativi, un'adeguata cultura di gestione dei rischi al fine di favorire il rafforzamento della consapevolezza che un'adeguata identificazione, valutazione e gestione dei rischi di varia natura può incidere sul raggiungimento degli obiettivi e sul valore dell'azienda. La "risk culture" è, inoltre, finalizzata a promuovere una maggiore diffusione del risk management nei processi aziendali, al fine di garantire coerenza nelle metodologie e, in generale, negli strumenti di gestione e nel controllo dei rischi.

Il Consiglio, con cadenza semestrale, valuta l'adeguatezza e l'efficacia del Sistema di Controllo Interno e di Gestione dei Rischi rispetto alle caratteristiche di Eni e al profilo di rischio assunto e compatibile con gli obiettivi aziendali.

Principali caratteristiche del sistema di gestione dei rischi e di controllo interno in relazione al processo di informativa finanziaria (Management System Guideline "Sistema di Controllo Interno Eni sull'informativa finanziaria")²⁰¹

Il sistema di controllo interno sull'informativa finanziaria ha l'obiettivo di fornire la ragionevole certezza sull'attendibilità²⁰² dell'informativa finanziaria medesima e sulla capacità del processo di redazione del bilancio di produrre l'informativa finanziaria in accordo con i principi contabili internazionali di generale accettazione.

Le norme e le metodologie per la progettazione, l'istituzione e il mantenimento nel tempo del sistema di controllo interno sull'informativa finanziaria Eni a rilevanza esterna e per la valutazione della sua efficacia sono definite nella Management System Guideline "Sistema di Controllo Interno Eni sull'Informativa Finanziaria"²⁰³ (di seguito nel paragrafo anche solo "MSG SCIF") approvata dal Consiglio di Amministrazione di Eni l'11 dicembre 2014.

Come di seguito illustrato, la progettazione, l'istituzione e il mantenimento del sistema di controllo sull'informativa finanziaria sono garantiti attraverso un processo strutturato che prevede le fasi di valutazione del rischio (Risk Assessment), individuazione dei controlli a presidio dei rischi, valutazione dei controlli, relativi flussi informativi (reporting):



I contenuti della MSG SCIF sono stati definiti nel rispetto delle previsioni dell'art. 154-bis del Testo Unico della Finanza e della legge statunitense Sarbanes-Oxley Act of 2002 (SOA), cui Eni è soggetta quale emittente quotato presso il New York Stock Exchange (NYSE), e analizzati alla luce delle disposizioni del nuovo framework emesso dal "Committee of Sponsoring Organizations of the Treadway Commission (CoSO)" nel maggio 2013, che, a fronte delle 5 componenti del Sistema di controllo interno rimaste invariate²⁰⁴, ha esplicitato 17 principi la cui corretta attuazione è essenziale per garantirne l'efficacia.

I 17 principi del CoSO Report sono relativi in particolare a: (i) elementi strutturali del Sistema di controllo interno istituiti dalla MSG SCIF; (ii) attività di controllo contenute in altri strumenti normativi Eni (quali ad esempio Policy, MSG di Compliance e di processo, Procedure) e si riferiscono a best practices già adottate da Eni.

La MSG è applicabile a Eni SpA e alle imprese da essa controllate direttamente e indirettamente, incluse le quotate, a norma dei principi contabili internazionali in coerenza con la loro rilevanza rispetto all'informativa finanziaria di Eni.

Tutte le imprese controllate, indipendentemente dalla loro rilevanza ai fini del sistema di controllo sull'informativa finanziaria Eni, adottano la MSG stessa quale riferimento per la progettazione e l'istituzione del proprio sistema di controllo sull'informativa finanziaria, in modo da renderlo adeguato rispetto alle loro dimensioni e alla complessità delle attività svolte.

[201] Il presente paragrafo è reso anche ai fini di quanto previsto dall'art. 123-bis, comma 2, lettera b), del Testo Unico della Finanza.

[202] Attendibilità (dell'informativa): l'informativa che ha le caratteristiche di correttezza e conformità ai principi contabili generalmente accettati e ha i requisiti chiesti dalle leggi e dai regolamenti applicati.

[203] Tale strumento normativo aggiorna e sostituisce la precedente normativa aziendale (Management System Guideline) in materia adottata dal Consiglio di Amministrazione il 30 maggio 2012. Alla nuova versione della MSG SCIF sono state apportate solo alcune modifiche richieste dal mutato assetto organizzativo e di coerenza dei flussi informativi, esplicitando il ruolo del Comitato Controllo e Rischi nell'esame della relazione del Chief Financial Officer/Dirigente Preposto alla redazione dei documenti contabili e societari (di seguito anche "CFO/DP") al Consiglio di Amministrazione sullo stato del sistema di controllo interno sull'informativa finanziaria.

[204] Rappresentate da Ambiente di controllo, Valutazione del Rischio, Attività di controllo, Informazione e Comunicazione e Monitoraggio.

Il Consiglio ha definito il Sistema di Controllo Interno Eni sull'informativa finanziaria

I riferimenti normativi e il framework di riferimento "CoSO Report"

Applicabilità alle società controllate

Il Risk Assessment

Il Risk Assessment, condotto secondo un approccio “top-down”, è mirato a individuare le società, i processi e le specifiche attività in grado di generare rischi di errore, non intenzionale, o di frode che potrebbero avere effetti rilevanti sul bilancio.

In particolare:

- l'individuazione delle società che rientrano nell'ambito del sistema di controllo sull'informativa finanziaria è effettuata sia sulla base della contribuzione delle diverse entità a determinati valori del bilancio consolidato (totale attività, totale indebitamento finanziario, ricavi netti, risultato prima delle imposte) sia considerando l'esistenza di processi che presentano rischi specifici il cui verificarsi potrebbe compromettere l'affidabilità e l'accuratezza dell'informativa finanziaria (quali i rischi di frode²⁰⁵);
- nell'ambito delle imprese rilevanti per il sistema di controllo sull'informativa finanziaria vengono successivamente identificati i processi significativi, analizzando fattori quantitativi (processi che concorrono alla formazione di voci di bilancio per importi superiori ad una determinata percentuale dell'utile ante imposte) e fattori qualitativi (es. complessità del trattamento contabile del conto, processi di valutazione e stima, novità o cambiamenti significativi nelle condizioni di business);
- a fronte dei processi e delle attività rilevanti vengono identificati i rischi, ossia gli eventi potenziali il cui verificarsi può compromettere il raggiungimento degli obiettivi di controllo inerenti l'informativa finanziaria (es. le asserzioni di bilancio);
- i rischi così identificati sono valutati in termini di potenziale impatto e di probabilità di accadimento, sulla base di parametri quantitativi e qualitativi e assumendo l'assenza di controlli (valutazione a livello inerente). In particolare, con riferimento ai rischi di frode²⁰⁶ in Eni è condotto un Risk Assessment dedicato sulla base di una specifica metodologia relativa ai “Programmi e controlli antifrode” richiamata dalla predetta MSG.

Il sistema dei controlli

A fronte di società, processi e relativi rischi considerati rilevanti è stato definito un sistema di controlli, seguendo due principi fondamentali, ossia (i) la diffusione dei controlli a tutti i livelli della struttura organizzativa, coerentemente con le responsabilità operative affidate e (ii) la sostenibilità dei controlli nel tempo, in modo tale che il loro svolgimento risulti integrato e compatibile con le esigenze operative.

La struttura del sistema di controllo sull'informativa finanziaria prevede controlli a livello di entità e a livello di processo:

I controlli a livello entità

- i controlli a livello di entità sono organizzati in una check-list definita, sulla base del modello adottato nel CoSO Report, secondo 5 componenti (ambiente di controllo, risk assessment, attività di controllo, informazione e comunicazione, monitoraggio). In particolare, assumono rilevanza: le attività di controllo relative alla definizione delle tempistiche per la redazione e diffusione dei risultati economico-finanziari (“circolare semestrale e di bilancio” e relativi calendari); l'esistenza di strutture organizzative e di un corpo normativo adeguati per il raggiungimento degli obiettivi in materia di informativa finanziaria (tali controlli prevedono ad esempio attività di revisione e aggiornamento da parte di funzioni aziendali specializzate delle norme di Gruppo in materia di bilancio e del piano di contabilità di Gruppo); le attività di formazione in materia di principi contabili e sistema di controllo interno sull'informativa finanziaria; e, infine, le attività relative al sistema informativo per la gestione del processo di consolidamento (Mastro);

I controlli a livello di processo

- i controlli a livello di processo si suddividono in (i) controlli specifici intesi come l'insieme delle attività, manuali o automatizzate, volte a prevenire, individuare e correggere errori o irregolarità che si verificano nel corso dello svolgimento delle attività operative, (ii) controlli pervasivi intesi come elementi strutturali del sistema di controllo sull'informativa finanziaria volti a definire un contesto generale che promuova la corretta esecuzione e controllo delle attività operative (quali ad esempio la segregazione dei compiti incompatibili e i “General Computer Controls” che comprendono tutti i controlli a presidio del corretto funzionamento dei sistemi informatici). Le procedure aziendali, in particolare, individuano tra i controlli specifici i cosiddetti “controlli chiave”, la cui assenza o mancata operatività comporta il rischio di un errore/frode rilevante sul bilancio che non ha possibilità di essere intercettato da altri controlli.

[205] Tra le società, considerate in ambito al sistema di controllo interno, sono comunque comprese le società costituite e regolate secondo leggi di Stati non appartenenti all'Unione Europea, cui si applicano le prescrizioni regolamentari dell'art. 15 (già art. 36) del Regolamento Mercati Consob.

[206] Frode: nell'ambito del sistema di controllo, qualunque atto od omissione intenzionale che si risolve in una dichiarazione ingannevole nell'informativa.

I controlli, sia a livello di entità sia di processo, sono oggetto di valutazione (monitoraggio) per verificarne nel tempo la bontà del disegno e l'effettiva operatività.

La valutazione dei controlli
(monitoraggio)

A tal fine, sono state previste attività di monitoraggio di linea ("ongoing monitoring activities"), affidate al management responsabile dei processi/attività rilevanti, e attività di monitoraggio indipendente ("separate evaluations"), affidate all'Internal Audit, che opera attraverso procedure di audit concordate secondo un piano comunicato dal CFO/DP, che definisce l'ambito e gli obiettivi di intervento. Inoltre, in aggiunta alle citate attività di monitoraggio indipendente l'Internal Audit, sulla base del Piano di Audit annuale approvato dal Consiglio di Amministrazione ed elaborato secondo una logica "top-down risk based", svolge interventi di compliance, financial e operational audit.

Le risultanze del monitoraggio indipendente effettuato dall'Internal Audit e le relazioni periodiche contenenti la valutazione dell'idoneità del SCIGR risultante dalle attività di audit svolte sono trasmesse al CFO/DP, oltre che al top management e agli organi di controllo e vigilanza, per le valutazioni di competenza.

Le attività di monitoraggio consentono l'individuazione di eventuali carenze del sistema di controllo sull'informativa finanziaria, che sono oggetto di valutazione in termini di probabilità e impatto sull'informativa finanziaria di Eni e in base alla loro rilevanza sono qualificate come "carenze", "significativi punti di debolezza" o "carenze rilevanti".

Gli esiti delle attività di monitoraggio sono oggetto di un flusso informativo periodico (reporting) sullo stato del sistema di controllo sull'informativa finanziaria che viene garantito dall'utilizzo di strumenti informatici volti ad assicurare la tracciabilità delle informazioni circa l'adeguatezza del disegno e l'operatività dei controlli.

Il reporting

Sulla base di tale reporting, il CFO/DP redige una relazione sull'adeguatezza ed effettiva applicazione del sistema di controllo sull'informativa finanziaria.

La relazione del CFO/DP

La relazione, condivisa con l'Amministratore Delegato, è comunicata al Consiglio di Amministrazione, previo esame del Comitato Controllo e Rischi, in occasione dell'approvazione del progetto di bilancio annuale e della Relazione Finanziaria Semestrale, al fine di consentire lo svolgimento delle richiamate funzioni di vigilanza, nonché le valutazioni di propria competenza sul sistema di controllo interno sull'informativa finanziaria. La citata relazione è inoltre comunicata al Collegio Sindacale, nella sua veste di Audit Committee ai sensi della normativa statunitense.

Nelle riunioni del 28 febbraio 2017, del 27 luglio 2017 e, da ultimo, del 15 marzo 2018, il Consiglio di Amministrazione, sentito il parere del Comitato, ha valutato positivamente: (i) l'adeguatezza del Sistema di Controllo Interno e Gestione dei Rischi rispetto alle caratteristiche dell'impresa e al profilo di rischio assunto, nonché la sua efficacia; (ii) l'adeguatezza dei poteri e mezzi a disposizione del Dirigente Preposto alla redazione dei documenti contabili societari, nonché il rispetto delle procedure amministrative e contabili dallo stesso predisposte²⁰⁷.

Le valutazioni del Consiglio

Si evidenzia, infine, che l'attività del CFO/DP è supportata all'interno di Eni da diversi soggetti i cui compiti e responsabilità sono definiti dalla MSG precedentemente richiamata.

In particolare, le attività di controllo coinvolgono tutti i livelli della struttura organizzativa di Eni, dai responsabili operativi di business e i responsabili di funzione fino ai responsabili amministrativi e all'Amministratore Delegato. In tale contesto organizzativo assume particolare rilievo ai fini del sistema del controllo interno la figura del soggetto che esegue il monitoraggio di linea (cd. "tester"), valutando il disegno e l'operatività dei controlli specifici e pervasivi e alimentando il flusso informativo di reporting sull'attività di monitoraggio e sulle eventuali carenze riscontrate ai fini di una tempestiva identificazione delle opportune azioni correttive.

Il monitoraggio di linea

[207] Per maggiori dettagli si rinvia al paragrafo iniziale del capitolo "Sistema di Controllo Interno e di Gestione dei Rischi", nella parte relativa alle "Valutazioni del Consiglio di Amministrazione" della presente Relazione.

Modello 231

Il D.Lgs. n. 231/2001

Secondo la disciplina italiana della “responsabilità degli Enti per gli illeciti amministrativi dipendenti da reato” contenuta nel decreto legislativo 8 giugno 2001 n. 231 (di seguito, “D.Lgs. n. 231/2001”)²⁰⁸ gli Enti associativi – tra cui le società di capitali – possono essere ritenuti responsabili, e di conseguenza sanzionati in via pecuniaria e/o interdittiva, in relazione a taluni reati commessi o tentati, in Italia o all'estero, nell'interesse o a vantaggio delle società. Le società possono in ogni caso adottare modelli di organizzazione, gestione e controllo idonei a prevenire tali reati.

Il Modello 231 Eni

Il Modello 231 di Eni SpA stabilisce presidi di controllo (standard generali di trasparenza delle attività e standard di controllo specifici) finalizzati alla prevenzione dei reati previsti dal D.Lgs. n. 231/2001, che sono recepiti nelle procedure aziendali di riferimento.

Le responsabilità di aggiornamento

Il compito di disporre l'aggiornamento del Modello 231 è attribuito all'Amministratore Delegato, già incaricato della sua attuazione. In tale attività, l'Amministratore Delegato è supportato dal Comitato Tecnico 231²⁰⁹.

Dopo l'approvazione da parte dell'Amministratore Delegato:

- le modifiche e/o integrazioni che non riguardano i “Principi Generali” del Modello 231 o che siano relative al solo documento “Attività Sensibili e standard di controllo specifici del Modello 231”, sono immediatamente efficaci e vengono sottoposte alla ratifica del Consiglio di Amministrazione nella prima riunione utile, previa informativa al Collegio Sindacale. È rimesso, comunque, al Consiglio di Amministrazione il potere di proporre ulteriori modifiche e/o integrazioni;
- gli aggiornamenti del Modello 231 che riguardano i Principi Generali sono approvati con delibera del Consiglio di Amministrazione, previa informativa al Collegio Sindacale.

Il Comitato Tecnico 231, previa informativa all'Organismo di Vigilanza, può apportare in maniera autonoma modifiche meramente formali al Modello 231 ed al documento “Attività Sensibili e standard di controllo specifici del Modello 231”.

La cd. “parte generale” del Modello 231 (ossia quella contenente i principi architetturali e di governance del modello organizzativo)²¹⁰ è stata aggiornata, da ultimo, con delibera del Consiglio di Amministrazione, nella riunione del 23 novembre 2017, tenendo conto dell'esperienza maturata, dell'evoluzione giurisprudenziale e dottrinale oltre che dell'evoluzione normativa del D.Lgs. n. 231/2001, nonché dei mutamenti organizzativi aziendali di Eni. Le modifiche alla parte generale, da ultimo approvate, sono finalizzate a dare evidenza, in coerenza col nuovo modello di compliance, che le società controllate estere, a differenza di quelle italiane, non sono più tenute a dotarsi di formali Modelli 231, ma di modelli di compliance, ad essi sostanzialmente equiparabili, adeguati alle peculiarità del contesto normativo locale per la gestione e il controllo delle attività a rischio ai fini della responsabilità di impresa.

Con riferimento, invece, alla cd. “parte speciale”, la nuova versione del documento “Attività sensibili e standard di controllo specifici del Modello 231”, che individua le attività sensibili ai fini del D.Lgs. n. 231/2001 e declina i relativi presidi di controllo, è stata da ultimo approvata il 28 luglio 2017 dall'Amministratore Delegato di Eni SpA. La nuova versione tiene conto delle modifiche normative introdotte dalla legge n. 199/2016 in materia di cd. “caporalato”.

Il Codice Etico quale parte integrante del Modello 231

Il Codice Etico di Eni, cui è dedicato un paragrafo di approfondimento specifico nella presente Relazione, costituisce parte integrante e principio inderogabile del Modello 231.

[208] L'attuale campo di applicazione del D.Lgs. n. 231/2001 prevede: (i) delitti contro la Pubblica Amministrazione e contro la fede pubblica; (ii) reati societari; (iii) reati legati all'eversione dell'ordine democratico e al finanziamento del terrorismo; (iv) delitti contro la personalità individuale; (v) market abuse (“Abuso di informazioni privilegiate” e “Manipolazione del mercato”); (vi) delitti contro la persona; (vii) reati transnazionali; (viii) delitti di omicidio colposo e lesioni personali colpose gravi o gravissime commessi in violazione delle norme antinfortunistiche e sulla tutela dell'igiene e della salute sul lavoro; (ix) reati di ricettazione, riciclaggio, autoriciclaggio e impiego di denaro, beni o utilità di provenienza illecita; (x) delitti informatici e trattamento illecito di dati; (xi) delitti di criminalità organizzata; (xii) delitti contro l'industria e il commercio; (xiii) delitti in materia di violazione del diritto di autore; (xiv) induzione a non rendere dichiarazioni o a rendere dichiarazioni mendaci all'Autorità giudiziaria; (xv) reati ambientali; (xvi) corruzione privata; (xvii) lavoro clandestino; (xviii) intermediazione illecita e sfruttamento del lavoro.

[209] Il Comitato Tecnico 231 è composto da unità delle Direzioni Affari Legali, Risorse Umane e Organizzazione, Internal Audit e Compliance Integrata.

[210] Nelle riunioni del 15 dicembre 2003 e del 28 gennaio 2004 il Consiglio di Amministrazione di Eni ha deliberato l'adozione, per la prima volta, di un modello di organizzazione, gestione e controllo ai sensi del decreto legislativo n. 231 del 2001 (di seguito “Modello 231”) e ha istituito il relativo Organismo di Vigilanza.

Eni SpA promuove l'adozione ed efficace attuazione da parte di tutte le società controllate di idonei sistemi di prevenzione del rischio di responsabilità di impresa derivante da reato.

La Management System Guideline (MSG) "Modello di Compliance in materia di responsabilità di impresa per le Società Controllate italiane di Eni - Composizione OdV", adottata dal Consiglio di Amministrazione di Eni, definisce, fermi gli autonomi poteri di iniziativa e controllo delle società controllate: (i) i criteri per la determinazione della composizione degli Organismi di Vigilanza delle società controllate italiane e per l'individuazione dei relativi componenti; (ii) le linee di indirizzo per lo svolgimento delle attività di competenza di ciascun Organismo di Vigilanza.

La Management System Guideline (MSG) "Modello di Compliance in materia di responsabilità di impresa per le Società Controllate estere di Eni" definisce il Modello di Compliance in materia di responsabilità di impresa per le società controllate estere di Eni SpA, articolato in ragione del livello di rischio delle società. Per la vigilanza in materia di responsabilità amministrativa di impresa per le controllate estere ad alto rischio è prevista la nomina di un Compliance Supervisory Body in sostituzione degli Organismi di Vigilanza. Per le controllate estere ad alto e medio rischio è prevista la costituzione di Local Compliance Committee, comitati composti da esponenti del management della controllata estera.

A differenza del modello precedente, questo nuovo assetto di compliance consente una più efficace focalizzazione, in una logica risk based, sulle categorie di reati presupposto ai sensi del decreto legislativo italiano n. 231 del 2001 che risultano astrattamente rilevanti nel contesto delle attività svolte dalle società controllate estere e intercetta i più rilevanti rischi in materia di responsabilità amministrativa di impresa derivanti dalle legislazioni vigenti nei vari Paesi in cui le società operano.

I rappresentanti indicati da Eni negli organi sociali delle partecipate, nei consorzi e nelle joint-venture promuovono, negli ambiti di rispettiva competenza, l'adozione di sistemi di prevenzione del rischio di responsabilità di impresa derivante da reato, coerenti con le misure adottate dalle società del Gruppo Eni.

Il Consiglio di Amministrazione riveste un ruolo primario in materia "231", essendosi riservato l'approvazione della parte generale del Modello 231 e delle sopra richiamate MSG relative al Modello di Compliance in materia di responsabilità di impresa per le società controllate italiane di Eni, nonché l'istituzione e la nomina dei componenti dell'Organismo di Vigilanza di Eni SpA, sul cui operato riceve informativa periodica per il tramite dell'Amministratore Delegato. A quest'ultimo è attribuito, invece, il compito di attuare e aggiornare il Modello 231, in virtù dei poteri a esso conferiti dal modello stesso.

L'Organismo di Vigilanza assicura la conservazione e promuove la diffusione, anche a mezzo di strumenti normativi interni, alle funzioni aziendali competenti delle attività sensibili e degli standard di controllo approvati dall'Amministratore Delegato in occasione degli aggiornamenti del Modello 231.

Inoltre, conformemente alle disposizioni di legge, è stato introdotto nel Modello 231 un sistema disciplinare per sanzionare eventuali violazioni, nonché la mancata osservanza delle procedure aziendali che recepiscono i presidi di controllo.

Anche nel corso del 2017, sono state erogate sessioni formative e-learning nei confronti di low level employees, nuovi assunti – "giovani laureati" – manager e top manager con gradi di approfondimento diversificato secondo ruoli e posizioni sugli aspetti del Codice Etico e sui temi rilevanti ai fini del Modello 231.

Nel 2017 è stato erogato un "web seminar" in materia 231 e Codice Etico in favore delle società controllate in Italia e all'estero, destinato ai "compliance manager", ai "focal point 231" e a tutto il personale di staff degli Organismi di Vigilanza.

Compliance Program Anti-Corruzione

In coerenza con il principio di "zero tolerance" espresso nel Codice Etico, Eni ha voluto far fronte agli alti rischi cui la società va incontro nello svolgimento dell'attività di business dotandosi di un articolato sistema di regole e controlli finalizzati alla prevenzione dei reati di corruzione (cd. Compliance Program Anti-Corruzione).

Il Modello per le società controllate estere

Il ruolo del Consiglio Eni

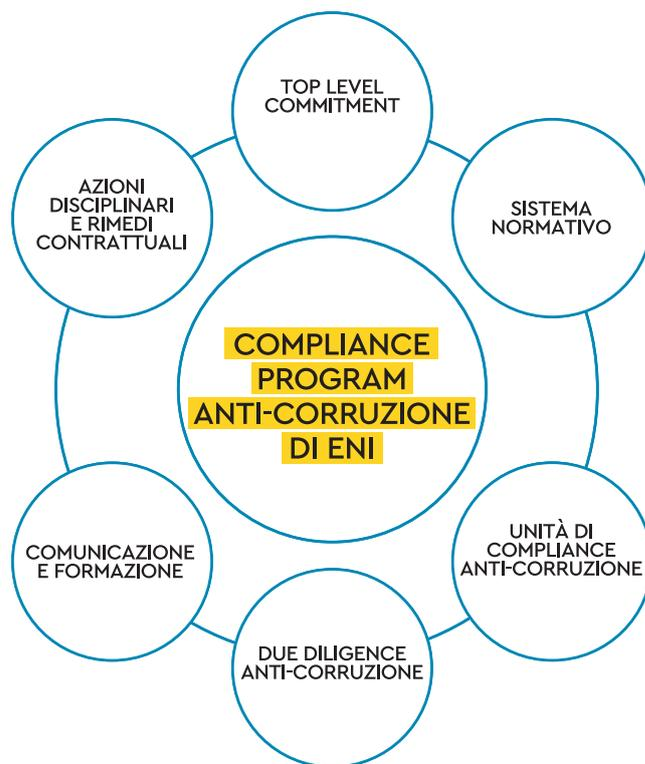
Il ruolo dell'Organismo di Vigilanza

Il sistema disciplinare

La formazione 231

Il sistema di regole e controlli per la prevenzione della corruzione

Elementi chiave del Compliance Program Anti-Corruzione di Eni



Il Compliance Program Anti-Corruzione di Eni, elaborato in coerenza con le vigenti disposizioni anti-corruzione applicabili e le Convenzioni Internazionali, incluse la Convenzione delle Nazioni Unite contro la Corruzione, il Foreign Corrupt Practices Act e l'UK Bribery Act, si connota per la sua dinamicità e per la costante attenzione all'evoluzione del panorama normativo nazionale e internazionale e delle best practice.

Il sistema normativo e l'adozione obbligatoria per le società controllate

La normativa interna primaria è attualmente rappresentata dalla MSG Anti-Corruzione e da ulteriori strumenti normativi di dettaglio che costituiscono il quadro di riferimento nell'individuazione delle aree di rischio e degli strumenti di controllo che la società mette a disposizione del personale per prevenire e contrastare il rischio di corruzione. Tutte le società controllate di Eni, in Italia e all'estero, adottano, mediante delibera del proprio Consiglio di Amministrazione sia la MSG Anti-Corruzione che tutti gli altri strumenti normativi anti-corruzione.

Eni, inoltre, fa quanto possibile affinché le società e gli Enti in cui detiene una partecipazione non di controllo rispettino gli standard definiti nella normativa interna anti-corruzione, adottando e mantenendo un adeguato sistema di controllo interno in coerenza con i requisiti stabiliti dalle leggi anti-corruzione.

L'unità di compliance anti-corruzione

Al fine di assicurare l'effettività del Compliance Program Anti-Corruzione di Eni è stata creata, sin dal 2010, una struttura organizzativa dedicata, con il ruolo di prestare assistenza specialistica anti-corruzione a Eni e alle società controllate di Eni sia in Italia sia all'estero. Nel 2016 tale unità è confluita nella nuova direzione organizzativa "Compliance Integrata", posta alle dirette dipendenze dell'Amministratore Delegato di Eni SpA, al fine di garantire la separazione delle attività di legal compliance da quelle di difesa della Società.

La due diligence anti-corruzione

Quanto alle attività poste in essere dall'unità anti-corruzione, è proseguita nel 2017 l'attività di assistenza specialistica in materia di anti-corruzione in relazione alle attività di Eni SpA e delle sue società controllate, con particolare riferimento alla verifica di affidabilità dei partner ("due diligence anti-corruzione"), nella gestione delle eventuali criticità/red flag emerse e nella elaborazione dei relativi presidi contrattuali in aree a rischio di corruzione. In particolare, la MSG Anti-Corruzione prevede che gli esiti del processo di due diligence, incluse le eventuali osservazioni dell'unità anti-corruzione, devono essere portati a conoscenza dal manager responsabile della due diligence al soggetto o organo che autorizza la relativa operazione, incluso il Consiglio di Amministrazione.

L'unità anti-corruzione, inoltre, è responsabile del mantenimento di un adeguato flusso informativo a favore degli organi di controllo di Eni attraverso la redazione di una relazione semestrale, avente ad oggetto il reporting delle proprie attività, di cui sono destinatari l'Organismo di Vigilanza, il Collegio Sindacale, il Comitato Controllo e Rischi e il Chief Financial Officer di Eni SpA.

L'attività di reporting
agli organi di controllo

Con riferimento al programma di formazione anti-corruzione per il personale Eni, vengono erogati sia corsi online (e-learning) sia eventi formativi in aula (workshop). Tali workshop vengono effettuati dall'unità anti-corruzione tenuto conto dell'indice stilato annualmente da Transparency International (Corruption Perception Index) e della presenza di Eni nelle singole realtà. I workshop offrono una panoramica generale sulle leggi anti-corruzione applicabili a Eni, sui rischi che potrebbero derivare dalla loro violazione per persone fisiche e giuridiche e sul Compliance Program Anti-Corruzione che Eni ha adottato e attuato per far fronte a tali rischi, utilizzando un format interattivo e coinvolgente basato su case study con domande a risposta multipla, al fine di testare il livello di comprensione dei temi trattati.

La formazione

PROGRAMMA DI FORMAZIONE ANTI-CORRUZIONE

NUMERO DI RISORSE FORMATE NEL 2017

E-learning per figure manageriali	493
E-learning per altre risorse	1.857
Workshop generale	1.434
Job specific training	1.539

Con l'obiettivo di verificare l'efficacia della formazione erogata in aula, vengono utilizzati questionari di valutazione dell'intervento formativo da far compilare ai singoli partecipanti nell'ottica del continuous improvement, principio base del Compliance Program Anti-Corruzione di Eni.

L'unità anti-corruzione, inoltre, pone in essere una serie di attività di messaging e aggiornamento periodico sui temi anti-corruzione anche attraverso newsletter anti-corruzione rivolte ai focal point anti-corruzione e ai referenti di compliance presenti nelle aree di business, l'organizzazione di Tavole rotonde anti-corruzione per i referenti di compliance, che si accompagnano alle Compliance flash²¹¹ della Direzione Compliance Integrata indirizzate periodicamente al Top Management della società.

L'attività di comunicazione

L'esperienza di Eni in materia anti-corruzione matura anche attraverso la continua partecipazione a convegni e gruppi di lavoro internazionali che rappresentano per Eni strumento di crescita e di promozione e diffusione dei propri valori. Al riguardo, si segnala, nel 2017, la partecipazione di Eni ai seguenti gruppi di lavoro internazionali: PACI, Global Compact delle Nazioni Unite, ABC Benchmarking Group, OCSE e O&G ABC Compliance Attorney Group.

Partecipazione a convegni
e gruppi di lavoro

Nel corso del 2013 è stato svolto da parte di un esperto legale indipendente un global assessment finalizzato a valutare l'efficacia del Compliance Program Anti-Corruzione adottato da Eni SpA, sia con riguardo all'adeguatezza del relativo disegno procedurale, sia con riferimento all'effettiva applicazione di tale disegno.

Il global assessment dell'esperto
legale indipendente

Dalla valutazione complessiva è emerso un giudizio di solidità sia di disegno sia di implementazione del Compliance Program, in linea con i benchmark e le best practices internazionali.

Si evidenzia, inoltre, che il 10 gennaio 2017 si è concluso con esito positivo il processo di verifica da parte di una società leader nella certificazione in Italia della conformità del Compliance Program Anti-Corruzione di Eni SpA ai requisiti della Norma ISO 37001:2016 "Antibribery Management Systems", primo standard internazionale sui sistemi di gestione anti-corruzione. Eni SpA è stata la prima società italiana ad aver ricevuto tale certificazione. Infine a dicembre 2017 l'Ente certificatore ha svolto l'audit di sorveglianza, previsto dalla Norma ISO, con l'obiettivo di verificare l'operatività del Compliance Program Anti-Corruzione di Eni attraverso interviste alle funzioni di riferimento e l'esame da parte degli auditors di un campione di documentazione. L'audit di sorveglianza si è concluso con esito positivo.

La Certificazione ISO 371001:2016

(211) Si tratta di brevi pillole informative tratte da fonti liberamente accessibili in merito a tematiche di integrity e, più in generale, di compliance (ivi inclusi eventuali temi anti-corruzione) che possano essere di interesse di Eni in relazione ai temi trattati o ambiti territoriali cui si riferiscono.

Gestione delle segnalazioni anche anonime ricevute da Eni SpA e da società controllate in Italia e all'estero

Il Collegio Sindacale di Eni SpA quale "Audit Committee" ai sensi della normativa statunitense, in applicazione di quanto previsto anche dal Sarbanes-Oxley Act del 2002, ha approvato, da ultimo il 4 aprile 2017, una normativa interna che disciplina il processo di ricezione – attraverso la predisposizione di canali di comunicazione facilmente accessibili e pubblicati sul sito web della Società – analisi e trattamento delle segnalazioni inviate o trasmesse a Eni, anche in forma confidenziale o anonima, relative a problematiche di controllo interno e di gestione dei rischi, informativa finanziaria, responsabilità amministrativa della Società, frodi o altre materie (cd. whistleblowing).

Le segnalazioni

Le segnalazioni disciplinate nella normativa sono quelle pervenute da chiunque, inclusi i dipendenti di Eni e i terzi, cioè soggetti esterni in relazioni d'interesse con Eni, come i cd. "business partner", i clienti, i fornitori, la Società di revisione di Eni, i consulenti, i collaboratori e, in generale, gli stakeholder di Eni.

Si tratta di segnalazioni aventi a oggetto: (i) il mancato rispetto di leggi e normative esterne, nonché di norme del sistema normativo di Eni, incluse ipotesi di frodi sul patrimonio aziendale e/o sull'informativa finanziaria, eventi idonei, almeno astrattamente, a cagionare una responsabilità amministrativa della società ai sensi del decreto legislativo n. 231/2001 o di normative assimilabili in tema di responsabilità di impresa, nonché possibili fatti di corruzione (attiva o passiva) o la violazione di strumenti normativi anti-corruzione; (ii) la violazione di norme e principi contenuti nel Codice Etico.

Le verifiche

Eni assicura che siano effettuate tutte le opportune verifiche sui fatti segnalati garantendo lo svolgimento delle attività di istruttoria nel minor tempo possibile e nel rispetto della completezza e accuratezza delle verifiche.

La Direzione Internal Audit assicura la gestione di tale processo per il Gruppo Eni.

Il Team Segnalazioni

In particolare, il processo di istruttoria prevede che tutte le comunicazioni ricevute attraverso i canali di ricezione vengano portate all'attenzione del "Team Segnalazioni"²¹², che le classifica sulla base dei loro contenuti²¹³ dividendole secondo le due tipologie di segnalazioni previste dalla normativa ("Sistema di Controllo Interno e di Gestione dei Rischi" e "Altre Materie") e verifica la presenza di elementi circostanziati e verificabili a fronte dei quali il team richiede l'avvio delle attività di accertamento che vengono seguite: (i) dalla Direzione Internal Audit per le segnalazioni afferenti al "Sistema di Controllo Interno e di Gestione dei Rischi"; e (ii) dagli Organismi di Vigilanza competenti, in qualità di Garanti del Codice Etico, per le segnalazioni afferenti alla tipologia "Altre Materie"²¹⁴.

Il Comitato Segnalazioni

Le attività di accertamento afferenti a segnalazioni sul "Sistema di Controllo Interno e di Gestione dei Rischi" sono rappresentate in un "fascicolo segnalazioni", il cui esito può essere indicato come "fondato", "non fondato" e "non fondato con azioni"; la proposta di esito così classificata è sottoposta all'esame del Team Segnalazioni e del Comitato Segnalazioni²¹⁵, che possono richiedere ulteriori approfondimenti oppure approvarne l'inserimento nel Report periodico che viene sottoposto all'esame del Collegio Sindacale quale Audit Committee ai sensi della normativa statunitense.

Quest'ultimo può approvare i fascicoli proposti così classificati o, ove lo ritenga necessario, richiedere alla Direzione Internal Audit di effettuare ulteriori accertamenti.

(212) Il Team Segnalazioni è un organismo interno interfunzionale formato dai responsabili di unità delle funzioni: (i) compliance integrata; (ii) affari legali; (iii) internal audit; (iv) risorse umane e organizzazione; e (v) amministrazione e bilancio di Eni SpA.

(213) La Direzione Internal Audit trasmette le comunicazioni ricevute non identificate come "segnalazioni" rilevanti ai fini della procedura cd. whistleblowing alle funzioni aziendali competenti a riceverle e trattarle sulla base delle normative di riferimento.

(214) Il Consiglio di Amministrazione di Eni SpA ha approvato il 23 novembre 2017 la nuova versione del Codice Etico, nel quale è definito che l'Organismo di Vigilanza di Eni SpA svolge le funzioni di Garante del Codice Etico per tutte le società del Gruppo. Di conseguenza, a partire dal 2018, tutte le segnalazioni Altre Materie saranno verificate a cura dell'Organismo di Vigilanza di Eni SpA in funzione di Garante del Codice Etico di Eni.

(215) Il Comitato Segnalazioni è un organismo interno interfunzionale formato dai responsabili delle seguenti funzioni di Eni SpA: (i) compliance integrata; (ii) affari legali; (iii) internal audit; (iv) risorse umane e organizzazione. Per le segnalazioni relative a fatti rilevanti, il Comitato Segnalazioni è integrato dal responsabile della funzione amministrazione e bilancio.

La Direzione Internal Audit assicura i necessari flussi informativi sulle attività istruttorie condotte e le relative attività di reportistica periodica nei confronti della Presidente del Consiglio di Amministrazione, dell'Amministratore Delegato, del Collegio Sindacale, della Società di Revisione, dei membri del Comitato e del Team Segnalazioni, nonché, per le segnalazioni di rispettiva competenza, dell'Organismo di Vigilanza di Eni SpA e dei soggetti apicali delle direzioni competenti, dei Vertici e degli Organi di Vigilanza e Controllo delle società controllate di Eni in linea con gli strumenti normativi Eni in materia.

Il Collegio Sindacale di Eni, anche quale Audit Committee ai sensi della normativa statunitense, in fase di esame della reportistica periodica valuta, inoltre, l'eventuale trasmissione al Comitato Controllo e Rischi dei fascicoli di segnalazioni ritenute più significative ai fini dell'impatto sul Sistema di Controllo Interno e di Gestione dei Rischi.

Normativa Presidio Eventi Giudiziari

Lo strumento normativo denominato "Presidio Eventi Giudiziari" (da ultimo aggiornato il 18 novembre 2013) regola il processo di comunicazione e diffusione interna di notizie concernenti, in particolare, procedimenti giudiziari o amministrativi, di particolare rilevanza²¹⁶ per Eni SpA e/o per le società controllate e prevede che un team di top manager di Eni ("TeamPEG")²¹⁷, ciascuno per la propria competenza, assicuri il coordinamento delle azioni necessarie – nel rispetto dell'autonomia giuridica e gestionale delle società controllate e dei loro organi di controllo e vigilanza – anche ai fini dell'esercizio di una corretta attività di direzione e coordinamento da parte di Eni SpA, se ne ricorrono i presupposti.

Le società controllate informano prontamente il citato team anche con riferimento a eventi giudiziari rilevati e a eventuali segnalazioni anche anonime che, indipendentemente dall'esistenza o meno di procedimenti avviati da parte dell'Autorità giudiziaria, riguardano determinate casistiche citate in procedura.

I presidi disciplinati dalla normativa in esame contribuiscono all'efficacia del Sistema di Controllo Interno e di Gestione dei Rischi, perseguendo anche la finalità di assicurare omogeneità di comportamento tra Eni SpA e le sue società controllate in occasione di eventi giudiziari significativi.

Management System Guideline "Operazioni con interessi degli Amministratori e Sindaci e operazioni con parti correlate"²¹⁸

Il 4 aprile 2017, Consiglio di Amministrazione di Eni, previo parere favorevole e unanime del Comitato Controllo e Rischi, ha approvato alcune modifiche alla Management System Guideline "Operazioni con interessi degli Amministratori e Sindaci e operazioni con parti correlate" ("MSG"), adottata in attuazione delle previsioni regolamentari Consob per la prima volta il 18 novembre 2010²¹⁹.

Le modifiche apportate si pongono in ottica di ulteriore allineamento ai benchmark di riferimento e alle best practice in materia. In particolare, oltre ad alcune modifiche di carattere formale: (i) sono state riviste le soglie di esiguità, meglio dettagliate in ragione della tipologia di operazioni e della parte correlata; (ii) è stato inserito il cumulo delle operazioni di importo esiguo con una stessa parte correlata; (iii) è stato esteso l'oggetto del flusso informativo semestrale e previsto che la relativa informativa sia trasmessa preventivamente anche al Comitato Controllo e Rischi.

[216] Si tratta delle notifiche, notizie e richieste, pervenute a Eni SpA e/o alle sue società controllate o da esse comunque apprese relative a procedimenti giudiziari o amministrativi, di particolare rilevanza per Eni, in fase istruttoria o dibattimentale o in corso d'indagine o espressamente indicati come possibili dall'Autorità che ha il potere di avviarli all'esito degli accertamenti in corso.

[217] Il Team è formato dal Senior Executive Vice President Affari Legali, dal Chief Services & Stakeholder Relations Officer, dall'Executive Vice President Comunicazione Esterna, dal Senior Executive Vice President Affari Societari e Governance e dal Senior Executive Vice President Internal Audit.

[218] Il testo della MSG "Operazioni con interessi degli Amministratori e Sindaci e Operazioni con Parti Correlate" è disponibile nella sezione Governance del sito internet della Società.

[219] La prima versione della MSG del 18 novembre 2010 aveva abrogato e sostituito la precedente normativa aziendale in materia approvata il 12 febbraio 2009.

Il Collegio Sindacale/Audit Committee SOA e il Comitato Controllo e Rischi

L'oggetto della normativa e il TeamPEG

La procedura Eni

Il Regolamento Consob e le scelte Eni

Il 18 gennaio 2018²²⁰, il Consiglio di Amministrazione, tenendo conto delle evidenze raccolte sulla tematica e previo parere favorevole del Comitato Controllo e Rischi, ha ritenuto adeguato il disegno della MSG.

La MSG adottata, pur riprendendo in larga parte definizioni e previsioni del Regolamento Consob, in un'ottica di maggiore tutela e migliore operatività, estende la disciplina prevista per le operazioni compiute direttamente da Eni a tutte quelle compiute dalle società controllate con le parti correlate di Eni.

Anche la definizione di "parte correlata" è stata estesa e meglio dettagliata.

La tipologia di operazioni: maggiore rilevanza, minore rilevanza, esenti

Le operazioni con parti correlate sono state distinte in operazioni di minore rilevanza, operazioni di maggiore rilevanza e operazioni esenti, con la previsione di regimi procedurali e di trasparenza differenziati in relazione a tipologia e rilevanza dell'operazione.

Gli Amministratori indipendenti

In via generale, per tutte le operazioni rilevanti, è stato attribuito un ruolo centrale agli Amministratori indipendenti riuniti nel Comitato Controllo e Rischi o, nel caso di alcune operazioni in materia di remunerazioni, nel Compensation Committee (Comitato Remunerazione dal 15 marzo 2018). In particolare, in caso di operazioni di minore rilevanza, è stato previsto che il comitato competente esprima un parere motivato non vincolante sull'interesse della Società al compimento dell'operazione e sulla convenienza e correttezza sostanziale delle relative condizioni.

Le operazioni esenti

Le operazioni esenti sono quelle di importo esiguo, nonché quelle ordinarie concluse a condizioni standard, quelle cd. infragruppo e quelle relative alle remunerazioni nei termini previsti dalla MSG stessa.

Il cumulo delle operazioni esigue

La MSG, al fine di rafforzare i presidi antielusivi della norma, in un'ottica di ulteriore miglioramento, andando anche oltre le previsioni del Regolamento Consob, disciplina il cumulo delle operazioni di importo esiguo effettuate con una stessa parte correlata, prevedendo, in particolare, che tutte le operazioni le quali, pur singolarmente di valore inferiore all'importo esiguo, superino, ove cumulativamente considerate, tale importo, siano soggette alle procedure previste per le operazioni di minore rilevanza (indipendentemente dal fatto che siano o meno realizzate in esecuzione di un disegno unitario), ferma l'eventuale applicazione delle altre cause di esclusione previste dalla MSG²²¹.

Le operazioni di maggiore rilevanza

Qualora si tratti di operazioni di maggiore rilevanza, ferma una riserva decisionale del Consiglio di Amministrazione di Eni, il comitato competente deve essere coinvolto sin dalla fase istruttoria dell'operazione ed esprimere un parere vincolante sull'interesse della Società al compimento della stessa, nonché sulla convenienza e correttezza sostanziale delle relative condizioni.

L'informativa al pubblico

Con riferimento all'informativa al pubblico, la MSG richiama integralmente le disposizioni previste dal Regolamento Consob.

I processi interni

La MSG definisce, inoltre, i tempi, le responsabilità e gli strumenti di verifica da parte delle risorse Eni interessate, nonché i flussi informativi che devono essere rispettati per la corretta applicazione delle regole.

Le operazioni con soggetti di interesse di Amministratori e Sindaci

Infine, confermando la scelta già effettuata con le norme precedentemente in vigore, è stata integrata nella MSG una disciplina specifica per le operazioni di Eni nelle quali un Amministratore o un Sindaco abbiano un interesse, per conto proprio o di terzi. In particolare, sono stati precisati gli obblighi di verifica, valutazione e motivazione connessi all'istruttoria e al compimento di un'operazione con un soggetto di interesse di un Amministratore o di un Sindaco.

[220] Nella riunione del 19 gennaio 2012, il Consiglio di Amministrazione ha svolto la prima verifica annuale sulla MSG, come richiesto dalla stessa, che anticipa il termine triennale previsto da Consob, apportando alcune modifiche alla prima versione della MSG volte ad agevolare l'applicazione delle procedure. Sulla MSG e sulle relative modifiche ha espresso preventivo parere favorevole e unanime l'allora Comitato per il controllo interno di Eni, interamente composto da Amministratori indipendenti ai sensi del Codice di Autodisciplina e del citato Regolamento Consob.

Nelle riunioni del 17 gennaio 2013, 16 gennaio 2014, 20 gennaio 2015, 19 gennaio 2016 e 17 marzo 2017 il Consiglio di Amministrazione, previo parere del Comitato Controllo e Rischi, ha svolto le successive verifiche annuali della MSG e, tenendo conto delle evidenze emerse, non ha ritenuto necessario apportare modifiche alla MSG, pur evidenziando, in occasione dell'ultima verifica richiamata, l'opportunità di alcuni interventi di aggiornamento della MSG e dei relativi allegati. Tali interventi, come sopra sinteticamente descritti, sono stati apportati con delibera del Consiglio di Amministrazione del 4 aprile 2017, previo parere favorevole e unanime del Comitato Controllo e Rischi.

[221] La previsione sul cumulo delle operazioni di importo esiguo troveranno applicazione alla data di attuazione dei sistemi informatici sul relativo monitoraggio, in corso di predisposizione.

A tal riguardo, è stato richiesto un approfondito e documentato esame, nella fase istruttoria e nella fase deliberativa, delle motivazioni dell'operazione, con l'evidenza dell'interesse della Società al suo compimento nonché della convenienza ed equità delle condizioni previste. Resta ferma la previsione di un parere obbligatorio non vincolante da parte del Comitato Controllo e Rischi qualora l'operazione sia di competenza del Consiglio di Amministrazione di Eni.

Al fine di rendere tempestiva ed efficace l'attività di verifica dell'applicazione della MSG sono stati creati una banca dati, in cui sono ordinate le parti correlate e i soggetti d'interesse di Eni, e un applicativo informatico di ricerca cui i procuratori di Eni e delle società controllate e i soggetti delegati all'istruttoria delle operazioni possono accedere per verificare la natura della controparte dell'operazione. Come anticipato, la banca dati è oggetto, al momento, di aggiornamento al fine di garantire le attività di controllo del cumulo delle operazioni esigue, nonché ulteriormente migliorare le attività di monitoraggio e reporting verso gli organi delle operazioni effettuate.

Inoltre, al fine di assicurare un efficace sistema di controllo sulle operazioni effettuate, è stato previsto che l'Amministratore Delegato renda al Consiglio di Amministrazione e al Collegio Sindacale sia un'informativa bimestrale, sull'esecuzione delle singole operazioni con parti correlate e soggetti di interesse di Amministratori e Sindaci, non esenti dall'applicazione della MSG, sia un'informativa semestrale, in forma aggregata, su tutte le operazioni con parti correlate e soggetti di interesse, esenti e non esenti, eseguite nel periodo di riferimento. La MSG prevede, inoltre, che i flussi informativi semestrali indirizzati al Consiglio di Amministrazione e al Collegio Sindacale siano trasmessi preventivamente anche al Comitato Controllo e Rischi.

Il Collegio Sindacale vigila sulla conformità delle procedure adottate da Eni ai principi indicati da Consob in materia di parti correlate²²², nonché sulla loro osservanza sulla base delle informative ricevute, riferendo all'Assemblea sull'attività svolta.

Dal 2015 si sono svolti numerosi incontri formativi e informativi, coordinati dalla Direzione Affari Societari e Governance, che hanno coinvolto tutte le funzioni di Eni e delle sue controllate non quotate sui cui la normativa in materia ha maggiori impatti. A tale attività si è affiancata una sessione di ongoing training dedicata al Consiglio di Amministrazione e al Collegio Sindacale, in cui sono stati ripercorsi gli aspetti principali della normativa e delle responsabilità connesse agli organi e ai loro componenti.

Nel corso del 2017 è stato avviato un nuovo programma di formazione, finalizzato all'ulteriore sensibilizzazione delle persone di Eni maggiormente interessate sull'applicazione della normativa, con particolare attenzione alle novità introdotte dalla nuova MSG.

Alle tradizionali sessioni di formazione, nel giugno 2017 è stato affiancato un "Webinar" ossia una sessione formativa con partecipazione da remoto tramite una connessione informatica che ha consentito l'interazione in tempo reale con i partecipanti, in cui la funzione competente della Direzione Affari Societari e Governance ha illustrato la disciplina approfondendo le novità. Il Webinar, si è rivolto inizialmente ai soggetti incaricati di diffondere e facilitare l'applicazione della disciplina all'interno delle diverse funzioni di Eni, per poi estendersi alla popolazione maggiormente interessata dalla disciplina. La registrazione della sessione con la relativa documentazione è stata resa disponibile sia sui portali informatici interni sia su richiesta per consentire la fruizione in differita. Sono previste ulteriori attività di formazione anche per il 2018.

Normativa "Market Abuse"

TRATTAMENTO DELLE INFORMAZIONI SOCIETARIE E IN PARTICOLARE DELLE INFORMAZIONI PRIVILEGIATE

Eni riconosce che le informazioni sono un asset aziendale strategico che deve essere gestito in modo tale da assicurare la tutela degli interessi dell'impresa, degli azionisti e del mercato.

In tale contesto – al fine di sensibilizzare tutte le Persone di Eni sul valore delle informazioni stesse e sulle conseguenze che possano derivare da una loro cattiva gestione, anche attraverso il richiamo

L'informativa periodica

La vigilanza del Collegio Sindacale

La formazione

La normativa interna adottata dal Consiglio

[222] L'attività di vigilanza demandata al Collegio Sindacale è disciplinata dall'art. 2391-bis del Codice Civile, dall'art. 4 comma 6 del Regolamento Consob Parti Correlate nonché dalla normativa interna in materia, cui è dedicato un paragrafo specifico nell'ambito del capitolo "Sistema di controllo interno e gestione dei rischi" della presente Relazione.

al regime sanzionatorio connesso al mancato rispetto della normativa – il Consiglio di Amministrazione, in data 29 ottobre 2012, su proposta dell'Amministratore Delegato, previo parere del Comitato Controllo e Rischi, ha approvato la "Management System Guideline Market Abuse" (di seguito anche "MSG Market Abuse")²²³.

Le finalità della normativa

La MSG, ripercorrendo l'evoluzione che le informazioni possono subire all'interno di Eni, introduce i principi di comportamento per la tutela della riservatezza delle informazioni aziendali in generale, come richiesto dall'art. 1.C.1 lett. j) del Codice di Autodisciplina, assicurando l'utilizzo delle informazioni da parte dei dipendenti e dei componenti degli organi sociali in conformità ai principi di corretta gestione delle informazioni nell'ambito delle mansioni assegnate per il perseguimento delle attività sociali e nel rispetto dei principi espressi dal Codice Etico di Eni e delle misure di sicurezza aziendali. Gli Amministratori e i Sindaci assicurano la riservatezza dei documenti e delle informazioni acquisiti nello svolgimento dei loro compiti e osservano il rispetto della MSG Market Abuse.

La nuova disciplina europea e nazionale sugli abusi di mercato

Dal 3 luglio 2016 è direttamente applicabile negli Stati membri la nuova disciplina europea sugli abusi di mercato (Regolamento UE n. 596/2014 – "Regolamento MAR" e Regolamenti delegati di attuazione della Commissione Europea), le cui previsioni sostituiscono ed integrano i citati strumenti normativi per gli aspetti non compatibili²²⁴.

Con riferimento alla normativa nazionale secondaria, dal 29 aprile 2017, sono in vigore le modifiche al Regolamento Emittenti e al Regolamento Mercati apportate con la Delibera Consob n. 19925 del 22 marzo 2017 al fine di adeguare la normativa nazionale di secondo livello alla nuova disciplina europea in materia di abusi di mercato. Inoltre, a ottobre 2017 sono state emanate le "Linee Guida Consob" che contengono raccomandazioni in materia, in particolare, di gestione delle informazioni privilegiate.

Le nuove norme hanno reso necessario l'adeguamento alle stesse della citata MSG e hanno condotto all'emissione di strumenti normativi attuativi, per rendere direttamente operativa la Società e le sue controllate – anche quelle direttamente impattate dalla normativa europea – in termini di compliance e di ottimizzazione del Sistema di Controllo Interno e di Gestione dei Rischi.

GESTIONE INTERNA E COMUNICAZIONE ALL'ESTERNO DELLE INFORMAZIONI PRIVILEGIATE

Attività informative e formative e istruzioni operative

Nelle more dell'emissione della nuova MSG, è proseguita da parte delle competenti funzioni aziendali l'attività informativa e formativa in Eni SpA e nelle società controllate, ivi inclusi gli organi sociali, sulle nuove previsioni normative e i correlati obblighi. In particolare sono state diffuse istruzioni operative alle funzioni aziendali maggiormente interessate per rafforzare i presidi di controllo in materia, sono state organizzate sessioni di docenza dedicate al trattamento delle informazioni aziendali e privilegiate e sono stati riconsiderati i rischi connessi al market abuse in ottica complessiva di compliance risk.

Contestualmente, al fine di ottimizzare e rendere ulteriormente operativi gli strumenti di supporto all'attuazione della disciplina "MAR":

- (i) è stato adeguato alle raccomandazioni delle Linee Guida Consob il flusso procedurale, per la qualifica di un'informazione quale "informazione privilegiata" (ai sensi dell'art. 7 del Regolamento MAR) che individua con precisione ruoli e responsabilità connessi a tale qualificazione;
- (ii) sono stati confermati e applicati criteri quantitativi a supporto della valutazione di determinate tipologie di operazioni, ferme le valutazioni qualitative connesse alla qualificazione delle singole informazioni;
- (iii) sono stati altresì adeguati alle raccomandazioni delle "Linee Guida Consob" i flussi autorizzativi che seguono la qualifica di un'informazione qualificata come privilegiata, qualora sia avviata – a

[223] Dalla MSG "Market Abuse" sono escluse la disciplina di cui al Regolamento cd. "REMIT" (Regolamento UE n. 1227/2011) nonché la disciplina delle fattispecie di "manipolazione del mercato".

[224] Della normativa europea in materia di abusi di mercato fa parte anche la Direttiva n. 57/2014/UE cd. "MAD-II" relativa alle sanzioni penali in caso di abusi di mercato, cui l'Italia non ha ancora dato attuazione. Inoltre, con la Legge di Delegazione Europea 2016-2017 (Legge n. 163/2017) è stata conferita delega al Governo di adottare uno o più decreti legislativi per l'adeguamento della normativa nazionale al Regolamento MAR.

seguito di specifica autorizzazione – la procedura del ritardo e affinché sia garantita la sussistenza di tutte le condizioni normative e sostanziali che ne giustificano l'applicazione;

- (vi) è stato infine rivisto il flusso informativo connesso all'elaborazione dei comunicati stampa, che, mantenendo i principi precedentemente vigenti, ha disciplinato anche la comunicazione a Consob prevista dalla normativa vigente dell'eventuale utilizzo della procedura del ritardo a seguito della comunicazione al pubblico dell'informazione privilegiata;
- (v) sono stati introdotti presidi, anche organizzativi, per garantire la riservatezza delle informazioni, in particolare di quelle privilegiate; anche la disciplina del registro delle persone che hanno accesso a informazioni privilegiate è stata adeguata alle "Linee Guida Consob", ivi inclusa la creazione della cd. "relevant information list";
- (vi) sono stati aggiornati gli standard documentali a supporto degli adempimenti connessi al flusso procedurale sopra indicato e riviste le clausole contrattuali standard per assicurare il rispetto della nuova normativa nei rapporti con le controparti e i terzi;
- (vii) è stata istituita una banca dati informatica "managers' transactions" (già "internal dealing") per la tenuta dell'elenco dei soggetti tenuti all'applicazione della relativa disciplina (ai sensi dell'art. 19 del Regolamento MAR);
- (viii) infine, anche tenendo conto delle indicazioni contenute nelle "Linee Guida Consob", nella Direzione Affari Societari e Governance sono state apportate alcune modifiche organizzative per accentrare le attività a supporto della compliance in materia di market abuse nonché quelle di coordinamento delle attività in materia con le altre funzioni della Società.

REGISTRO DELLE PERSONE CHE HANNO ACCESSO A INFORMAZIONI PRIVILEGIATE

Il registro delle persone aventi accesso a informazioni privilegiate di Eni (art. 18 Regolamento MAR) è stato adattato alla nuova normativa, di cui sono state strettamente seguite le indicazioni normative e interpretazioni fornite da ESMA, avvalendosi della facoltà di prevedere altresì una sezione "permanente" in cui sono state iscritte le persone Eni che rispondono agli stringenti requisiti normativi. Sono state altresì adattate anche con riferimento alle società controllate (non più destinatarie dirette dell'obbligo di istituzione e aggiornamento di un proprio Registro) le modalità e i termini di iscrizione nel registro e dell'eventuale successiva cancellazione nonché le modalità di comunicazione all'interessato dell'avvenuta iscrizione e/o cancellazione dal registro e della relativa motivazione, con i relativi obblighi di comportamento e le sanzioni connesse, evidenziando comunque la necessità di mantenere riservati i dati e le informazioni ricevute anche a seguito della cancellazione dal registro. Il Registro delle persone aventi accesso a informazioni privilegiate di Eni è costituito da uno strumento informatico che risponde ai requisiti normativi e che – in un'ottica di miglioramento continuo – già a partire dagli ultimi mesi del 2017 è oggetto di studi finalizzati a migliorarne ulteriormente le funzionalità.

Il registro

COMUNICAZIONE AL MERCATO DI DOCUMENTI E INFORMAZIONI PRIVILEGIATE

Quanto, più specificamente, alla comunicazione al pubblico, quanto prima, delle informazioni privilegiate (art. 17 del Regolamento MAR), è confermata la procedura interna che disciplina il processo di emissione dei comunicati stampa cd. price sensitive, la diffusione dei comunicati price sensitive sui circuiti previsti dalla normativa e, contestualmente alla loro diffusione, la pubblicazione degli stessi sul sito internet di Eni.

I comunicati stampa
cd. price sensitive

La stessa procedura fissa anche i requisiti della comunicazione al pubblico delle informazioni privilegiate (trasparenza, correttezza e non strumentalità, materialità, chiarezza, completezza, tracciabilità, omogeneità, parità di accesso alle informazioni e simmetria informativa, coerenza e tempestività) e definisce le regole per acquisire dalle società controllate i dati e le notizie necessari a fornire un'adeguata e tempestiva informativa al Consiglio e al mercato sugli eventi e sulle circostanze che possono concretizzarsi in informazioni privilegiate.

Inoltre, la normativa interna stabilisce le regole affinché, nel rispetto della regolamentazione vigente: (i) il comunicato stampa “price sensitive” contenga gli elementi idonei a consentire una valutazione completa e corretta degli eventi e delle circostanze rappresentati, nonché collegamenti e raffronti con il contenuto dei comunicati precedenti; (ii) ogni modifica significativa delle informazioni privilegiate soggette a disclosure già rese note al pubblico venga diffusa senza indugio con le modalità indicate dalla regolamentazione vigente; (iii) la comunicazione al pubblico di informazioni privilegiate soggette a disclosure e il marketing delle proprie attività non siano combinati tra loro in maniera che potrebbe essere fuorviante; (iv) la comunicazione al pubblico avvenga in maniera il più possibile sincronizzata presso tutte le categorie di investitori e in tutti gli Stati in cui sia stata richiesta o approvata l'ammissione alla negoziazione di propri strumenti finanziari in un mercato regolamentato.

La comunicazione della nuova disciplina in materia di Internal Dealing

MANAGERS' TRANSACTIONS (GIÀ INTERNAL DEALING)

La disciplina regolata oggi dall'art. 19 MAR è stata comunicata ai soggetti interessati indicando: (i) i soggetti rilevanti (identificati per Eni SpA negli Amministratori, sindaci, Magistrato della Corte dei conti, Direttori primi riporti dell'Amministratore Delegato e della Presidente e, comunque, componenti del Comitato di Direzione) e le persone ad essi strettamente legate; (ii) le operazioni aventi a oggetto azioni e gli strumenti di debito emessi da Eni nonché gli altri strumenti finanziari a essi collegati; (iii) gli obblighi di comunicazione alla Consob e diffusione al pubblico delle operazioni effettuate, anche per interposta persona, da parte dei soggetti rilevanti e delle persone ad essi strettamente legate; (iv) gli obblighi di comportamento da parte dei soggetti rilevanti (diversi dagli azionisti di Eni) e delle persone ad essi strettamente legate, disciplinando le modalità e i termini delle comunicazioni a Eni delle operazioni effettuate, nonché i termini di diffusione al pubblico delle comunicazioni stesse da effettuarsi direttamente o attraverso la Segreteria Societaria di Eni SpA, che provvede altresì alla pubblicazione sul sito internet, sezione Internal Dealing della relativa comunicazione.

Il black-out period

È stata altresì comunicata la nuova disciplina relativa al cd. “black-out period”, ossia il divieto per i soggetti rilevanti di effettuare operazioni in specifici periodi dell'anno (coincidenti con i trenta giorni che precedono la comunicazione al pubblico di un documento contabile), il cui calendario viene costantemente aggiornato e ricordato ai soggetti rilevanti. Tale disciplina è stata volontariamente estesa da Eni ad alcuni soggetti per le rilevanti attività svolte connesse alla redazione dei documenti contabili o dei piani strategici nei periodi di riferimento.

Società di revisione²²⁵

L'affidamento e la durata dell'incarico

La revisione legale dei conti di Eni SpA è affidata, ai sensi di legge, a EY SpA (già Ernst & Young SpA), il cui incarico è stato approvato dall'Assemblea del 29 aprile 2010 per gli esercizi 2010-2018, nominata dall'Assemblea, su proposta motivata del Collegio Sindacale²²⁶.

La normativa statunitense

Oltre agli obblighi previsti dalla normativa nazionale in materia di revisione legale dei conti, la quotazione di Eni presso il New York Stock Exchange comporta il rilascio da parte della Società di revisione della relazione sull'Annual Report on Form 20-F, in ottemperanza ai principi di revisione generalmente accettati negli Stati Uniti, e il rilascio di un giudizio sull'efficacia del sistema di controllo interno sull'informativa finanziaria che sovrintende alla redazione del bilancio consolidato.

La revisione dei bilanci delle controllate

In massima parte, i bilanci delle imprese controllate sono oggetto di revisione legale dei conti da parte della società che revisiona il bilancio Eni, la quale, inoltre, ai fini dell'espressione del giudizio sul bilancio consolidato, assume anche la piena responsabilità dei lavori svolti da altri revisori sui bilanci delle imprese controllate, che, nel loro totale, rappresentano comunque una parte irrilevante dell'attivo e del fatturato consolidato.

[225] La Società di revisione esprime sulla presente Relazione il giudizio previsto dall'art. 123-bis, comma 4 del Testo Unico della Finanza.
[226] Con l'approvazione del bilancio relativo all'esercizio 2018, da parte dell'Assemblea che sarà convocata nel 2019, verrà a scadenza l'incarico di revisione legale per il novennio 2010-2018; al fine di garantire un periodo di avvicendamento tra l'attuale e il futuro Revisore legale più adeguato alle dimensioni ed alla complessità del Gruppo Eni, il Collegio Sindacale, agendo in qualità di Comitato per il Controllo Interno e la Revisione Contabile, ha condiviso la proposta delle competenti funzioni aziendali di anticipare la procedura selettiva per l'assegnazione dell'incarico di revisione legale per il novennio 2019-2027 e, a valle del processo di valutazione, nella riunione del 15 febbraio 2018, ha deliberato di proporre all'Assemblea Eni ai sensi dell'art. 16 del Regolamento Europeo n. 537/2014, l'affidamento dell'incarico per il novennio 2019-2027 alternativamente alla PwC o alla KPMG, esprimendo all'Assemblea che verrà convocata il 10 maggio 2018 la propria preferenza motivata per l'offerta formulata da PwC che è risultata l'offerta con il punteggio tecnico più elevato e la migliore da un punto di vista economico.

Nello svolgimento della propria attività, la Società di revisione incaricata ha accesso alle informazioni, ai dati, sia documentali sia informatici, agli archivi e ai beni della Società e delle sue imprese controllate.

Sono definiti i principi generali di riferimento in tema di conferimento e revoca dell'incarico, rapporti tra il revisore principale di Gruppo e i revisori secondari, indipendenza della Società di revisione e cause di incompatibilità, responsabilità e obblighi informativi della Società di revisione, regolamentazione dei flussi informativi verso la Società e SEC.

Allo scopo di tutelare i profili di indipendenza dei revisori è stato, in particolare, previsto un sistema di monitoraggio degli incarichi "non audit", prevedendosi, in linea generale, di non affidare alla Società di revisione incaricata, nonché alle società del relativo network, incarichi diversi da quelli connessi alla revisione legale dei conti, salvo rare e motivate eccezioni per gli incarichi inerenti ad attività non vietate dalla regolamentazione italiana né dal Sarbanes-Oxley Act.

La normativa interna in materia di revisione dei bilanci

Controllo della Corte dei conti

La gestione finanziaria di Eni è sottoposta al controllo, a fini di tutela della finanza pubblica, della Corte dei conti²²⁷. L'attività è svolta dal Magistrato della Corte dei conti Adolfo Teobaldo De Girolamo, nominato con deliberazione del 22 dicembre 2014 dal Consiglio di Presidenza della Corte dei conti. Il Magistrato della Corte dei conti assiste alle riunioni del Consiglio di Amministrazione, del Collegio Sindacale e del Comitato Controllo e Rischi.

Rapporti con gli azionisti e il mercato

In linea con il Codice Etico e con il Codice di Autodisciplina, Eni comunica costantemente con gli investitori istituzionali, con gli azionisti retail e con il mercato al fine di assicurare la diffusione di notizie complete, corrette e tempestive sulla propria attività, con l'unico limite delle esigenze di riservatezza che talune informazioni possono presentare.

La comunicazione con azionisti e mercato

L'informativa relativa ai resoconti periodici, al piano strategico quadriennale, agli eventi e alle operazioni rilevanti è assicurata da comunicati stampa, incontri e conference call con gli investitori istituzionali, analisti finanziari e con la stampa, ed è diffusa tempestivamente al pubblico anche mediante pubblicazione sul sito internet.

In particolare, le presentazioni del top management al mercato finanziario relative ai risultati trimestrali, annuali e alla strategia quadriennale sono diffuse in diretta sul sito internet della Società, offrendo così anche agli azionisti retail la possibilità di assistere in tempo reale agli eventi maggiormente significativi per il mercato.

La registrazione di questi eventi, le relative presentazioni e i comunicati stampa rimangono disponibili sul sito internet in modo permanente.

Cogliendo l'esigenza di approfondire il dialogo con il mercato, oltre alla tradizionale presentazione strategica a Londra, proseguendo nelle iniziative già avviate nel 2016²²⁸ si è tenuto un Investor Day a Milano (marzo 2017) in cui l'Amministratore Delegato ha illustrato il modello integrato Eni con un focus sui nuovi progetti.

Le pagine "Eni in Borsa" della sezione Investitori del sito internet di Eni (www.eni.com) sono costantemente aggiornate con le informazioni relative ai dividendi, alla quotazione del titolo, all'andamento dei principali indici di borsa.

[227] A norma dell'art. 12 della legge 21 marzo 1958, n. 259.

[228] Presentazione ESG a Parigi (settembre 2016), in cui l'Amministratore Delegato ha illustrato il modello integrato Eni per la creazione di valore nel lungo termine agli investitori SRI, e Investor Day a New York (dicembre 2016).

Sul sito è, inoltre, disponibile, tra l'altro, la documentazione relativa all'Assemblea della società, inclusi i verbali delle riunioni, e al sistema di Corporate Governance di Eni. La documentazione assembleare è inviata gratuitamente a chiunque ne faccia richiesta, anche tramite il sito internet.

Alla Corporate Governance di Eni è dedicata una sezione del sito, in cui il modello adottato da Eni è illustrato in un grafico di sintesi e in una pluralità di voci di approfondimento. Il sito è arricchito da ampia documentazione, agevolmente consultabile, fra cui la presente Relazione, l'archivio delle precedenti e i documenti in esse citati.

Anche nel 2017, Eni si è mantenuta ai vertici nella comunicazione corporate digitale nella classifica We-ranking by Comprend 2017 Italia ed Europa.

Anche nel 2017, Eni ha ottenuto la conferma nell'indice FTSE4Good ed è stata riconosciuta da CDP²²⁹ quale global leader con il punteggio A- nella valutazione indipendente di azioni e strategie in risposta al cambiamento climatico.

Una sezione del sito internet è dedicata agli azionisti, in cui è stata inserita anche una Guida per gli azionisti e un video interattivo, semplice e sintetico di presentazione dell'Assemblea di approvazione del bilancio di esercizio.

Cogliendo l'esigenza di approfondire il dialogo con il mercato, Eni ha organizzato cicli di incontri di Corporate Governance ("Corporate Governance Roadshow") guidati dalla Presidente del Consiglio di Amministrazione con i principali investitori istituzionali²³⁰. Negli ultimi anni Eni ha anche intensificato il dialogo con proxy advisors ed investitori sulla politica di remunerazione.

**Le funzioni responsabili
dei rapporti con gli investitori
istituzionali, con gli azionisti
e con gli organi di informazione**

Apposite funzioni di Eni assicurano i rapporti con gli investitori istituzionali, con gli azionisti e con gli organi di informazione.

In particolare, come raccomandato dal Codice di Autodisciplina, i rapporti con gli investitori istituzionali e gli analisti finanziari sono gestiti dal Responsabile della funzione Investor Relations; le informazioni di interesse sono disponibili sul sito Eni nella sezione "Investitori" e possono essere richieste anche mediante e-mail al seguente indirizzo: investor.relations@eni.com.

I rapporti con gli altri azionisti sono gestiti dalla Segreteria Societaria. Le informazioni di loro interesse sono disponibili sul sito Eni nella sezione Governance e possono essere richieste mediante e-mail all'indirizzo: segreteriasocietaria.azionisti@eni.com nonché al numero verde 800940924 (dall'estero: 80011223456).

I rapporti con gli organi di informazione sono gestiti dal Responsabile della Direzione Comunicazione Esterna; le informazioni di interesse sono disponibili sul sito Eni nella sezione "Media" e possono essere richieste scrivendo all'indirizzo e-mail: ufficio.stampa@eni.com.

Di seguito sono riportate le tabelle sulla struttura e riunioni del Consiglio di Amministrazione, dei Comitati e del Collegio Sindacale.

[229] Si tratta dell'organizzazione internazionale non profit punto di riferimento per gli investitori nella valutazione e misura delle performances ambientali e della strategia sul climate change delle imprese quotate.

[230] Per maggiori approfondimenti si rinvia al paragrafo "Le iniziative di Corporate Governance di Eni" della presente Relazione.

Consiglio di Amministrazione e Comitati (in carica fino al 13 aprile 2017)

Componenti*	Consiglio di Amministrazione				Comitato Controllo e Rischi		Comitato Remunerazione**		Comitato per le Nomine		Comitato Sostenibilità e Scenari	
	Anno di prima nomina	Lista ¹	Esecutivo / Non Esecutivo	Indipendenza ²	Presenza riunioni	Ruolo ³	Presenza riunioni	Ruolo ³	Presenza riunioni	Ruolo ³	Presenza riunioni	Ruolo ³
Presidente												
Emma Marcegaglia	2014	M	Non Esecutivo	TUF	4/4	-	-	-	-	-	-	-
Amministratore Delegato												
Claudio Descalzi	2014	M	Esecutivo	-	4/4	-	-	-	-	-	-	-
Consiglieri												
Andrea Gemma	2014	M	Non Esecutivo	TUF-AUT	4/4	C	5/5	-	P	2/2	C	3/3
Pietro Guindani	2014	m	Non Esecutivo	TUF-AUT	4/4	-	-	P	4/4	-	C	3/3
Karina Litvack	2014	m	Non Esecutivo	TUF-AUT	4/4	-	-	C	4/4	-	C	3/3
Alessandro Lorenzi	2011	m	Non Esecutivo	TUF-AUT	4/4	P	5/5	C	4/4	-	-	-
Diva Moriani	2014	M	Non Esecutivo	TUF-AUT	4/4	C	5/5	-	C	2/2	-	-
Fabrizio Pagani	2014	M	Non Esecutivo	-	4/4	-	-	-	C	2/2	P	3/3
Alessandro Profumo			Non Esecutivo	TUF-AUT	4/4	-	-	-	C	2/2	C	2/3
N° riunioni 2017					4	5	4	2	3			
Durata media riunioni					3h 22m	3h	2h 49m	1h	1h 40m			
% media di partecipazione					100%	100%	100%	100%	93%			

[*] Nominati dall'Assemblea degli azionisti dell'8 maggio 2014 per tre esercizi, fino alla data dell'Assemblea del 13 aprile 2017 convocata per l'approvazione del bilancio dell'esercizio 2016. Il Consigliere Alessandro Profumo è stato cooptato dal Consiglio di Amministrazione di Eni il 29 luglio 2015 – in sostituzione del Consigliere Luigi Zingales, che aveva rassegnato le proprie dimissioni dal Consiglio il 2 luglio 2015 – ed è stato confermato dall'Assemblea degli azionisti del 12 maggio 2016 fino alla data dell'Assemblea del 13 aprile 2017 convocata per l'approvazione del bilancio dell'esercizio 2016. Il Consigliere Profumo è stato nominato per la prima volta in Eni dall'Assemblea del 5 maggio 2011 fino alla scadenza del mandato consiliare, avvenuta alla data dell'Assemblea dell'8 maggio 2014.

[**] Compensation Committee fino al 15 marzo 2018.

[1] Per la definizione di Lista di "maggioranza" (M) e Lista di "minoranza" (m) si rinvia ai paragrafi "Composizione" e "Nomina" del capitolo "Consiglio di Amministrazione" della presente Relazione.

[2] Possesso dei requisiti di indipendenza ai sensi del Testo Unico della Finanza (decreto legislativo n. 58/1998 o TUF) e/o del Codice di Autodisciplina (AUT).

[3] "P": Presidente del Comitato; "C": Componente del Comitato.

Consiglio di Amministrazione e Comitati (in carica dal 13 aprile 2017)

Componenti*	Consiglio di Amministrazione					Comitato Controllo e Rischi		Comitato Remunerazione**		Comitato per le Nomine		Comitato Sostenibilità e Scenari	
	Anno di prima nomina	Lista ¹	Esecutivo / Non Esecutivo	Indipendenza ²	N. altri incarichi ³	Presenza riunioni	Ruolo ⁴	Presenza riunioni	Ruolo ⁴	Presenza riunioni	Ruolo ⁴	Presenza riunioni	Ruolo ⁴
Presidente													
Emma Marcegaglia	2014	M	Non Esecutivo	TUF	1	9/9	-	-	-	-	-	-	
Amministratore Delegato													
Claudio Descalzi	2014	M	Esecutivo	-	-	9/9	-	-	-	-	-	-	
Consiglieri													
Andrea Gemma	2014	M	Non Esecutivo	TUF-AUT	3	9/9	C	9/9	P	6/6	C	6/8	-
Pietro Guindani	2014	m	Non Esecutivo	TUF-AUT	1	9/9	-	-	C	5/6	-	P	9/9
Karina Litvack	2014	m	Non Esecutivo	TUF-AUT	-	9/9	C	9/9	-	-	-	C	8/9
Alessandro Lorenzi	2011	m	Non Esecutivo	TUF-AUT	1	9/9	P	9/9	C	6/6	-	-	-
Diva Moriani	2014	M	Non Esecutivo	TUF-AUT	3	9/9	C	9/9	C	6/6	P	8/8	-
Fabrizio Pagani	2014	M	Non Esecutivo	-	-	9/9	-	-	C	8/8	C	8/8	8/9
Domenico Livio Trombone	2017	M	Non Esecutivo	TUF-AUT	5	9/9	-	-	C	8/8	C	8/8	9/9
N° riunioni 2017					9	9	6	8	9				
Durata media riunioni					3h 20m	3h	2h 25m	1h 2m	3h 6min				
% media di partecipazione					100%	100%	96%	93,7%	94,4%				

[*] Nominati dall'Assemblea degli azionisti del 13 aprile 2017 per tre esercizi, fino alla data dell'Assemblea che sarà convocata per l'approvazione del bilancio dell'esercizio 2019.

[**] Compensation Committee fino al 15 marzo 2018.

[1] Per la definizione di Lista di "maggioranza" (M) e Lista di "minoranza" (m) si rinvia ai paragrafi "Composizione" e "Nomina" del capitolo "Consiglio di Amministrazione" della presente Relazione. Il quorum richiesto per la presentazione delle liste per l'elezione del Consiglio di Amministrazione era pari (nel 2017) allo 0,5% del capitale sociale.

[2] Possesso dei requisiti di indipendenza ai sensi del Testo Unico della Finanza (decreto legislativo n. 58/1998 o TUF) e/o del Codice di Autodisciplina (AUT).

[3] Incarichi di Amministratore o Sindaco ricoperti in altre società quotate in mercati regolamentati anche esteri, in società finanziarie, bancarie, assicurative o di rilevanti dimensioni ai fini dell'orientamento del Consiglio di Amministrazione sul cumulo massimo di incarichi degli Amministratori in altre società del 13 aprile 2017. I principali incarichi ricoperti dagli Amministratori sono riportati nel paragrafo "Composizione" del capitolo "Consiglio di Amministrazione" della presente Relazione, nell'ambito delle informazioni sulle caratteristiche personali e professionali dei Consiglieri, nonché pubblicati sul sito internet di Eni (www.eni.com).

[4] "P": Presidente del Comitato; "C": Componente del Comitato.

Collegio Sindacale (in carica fino al 13 aprile 2017)

Componenti*	Anno di prima nomina	Indipendenza da Codice di Autodisciplina	Lista da cui è stato tratto il Sindaco	Presenza riunioni del Collegio Sindacale	Presenza riunioni del Consiglio di Amministrazione
Presidente					
Matteo Caratozzolo	2014	X	Minoranza	8/8	4/4
Sindaci effettivi					
Paola Camagni	2014	X	Maggioranza	8/8	4/4
Alberto Falini	2014	X	Maggioranza	7/8	4/4
Marco Lacchini	2014	X	Minoranza	8/8	4/4
Marco Seracini	2014	X	Maggioranza	8/8	4/4
Numero riunioni 2017				8	4
Durata media delle riunioni				3h 24m	3h 22m
Percentuale media di partecipazione				97,5%	100%

[*] Nominati dall'Assemblea degli azionisti dell'8 maggio 2014 per tre esercizi, fino alla data dell'Assemblea del 13 aprile 2017 convocata per l'approvazione del bilancio dell'esercizio 2016.

Collegio Sindacale (in carica dal 13 aprile 2017)

Componenti*	Anno di prima nomina	Indipendenza da Codice di Autodisciplina	Lista da cui è stato tratto il Sindaco ¹	Presenza riunioni del Collegio Sindacale	Presenza riunioni del Consiglio di Amministrazione	N. incarichi in società quotate ²
Presidente						
Rosalba Casiraghi	2017	X	Minoranza	13/13	9/9	2
Sindaci effettivi						
Enrico Maria Bignami	2017	X	Minoranza	12/13	9/9	4
Paola Camagni	2014	X	Maggioranza	13/13	9/9	2
Andrea Parolini	2017	X	Maggioranza	12/13	8/9	1
Marco Seracini	2014	X	Maggioranza	13/13	9/9	1
Numero riunioni 2017				13	9	
Durata media delle riunioni				3h 42m	3h 20m	
Percentuale media di partecipazione				97%	97,8%	

[*] Nominati dall'Assemblea degli azionisti del 13 aprile 2017 per tre esercizi, fino alla data dell'Assemblea che sarà convocata per l'approvazione del bilancio dell'esercizio 2019. L'Assemblea del 13 aprile 2017 ha nominato Sindaci Supplenti Stefania Bettoni e Claudia Mezzabotta.

[1] Per la definizione di Lista di "minoranza" e "maggioranza" si rinvia al paragrafo relativo alla "Composizione e nomina" del Collegio Sindacale della presente Relazione. Il quorum richiesto per la presentazione delle liste per l'elezione del Collegio Sindacale era pari (nel 2017) allo 0,5% del capitale sociale.

[2] L'elenco è aggiornato alla data di approvazione della presente Relazione. I principali incarichi ricoperti dai Sindaci sono riportati nel paragrafo "Composizione e nomina" del capitolo "Collegio Sindacale" della presente Relazione, nell'ambito delle informazioni sulle caratteristiche personali e professionali dei Sindaci effettivi, nonché nella sezione Governance del sito internet di Eni (www.eni.com); l'elenco completo degli incarichi di amministrazione e controllo rilevanti ai sensi dell'art. 148-bis del Testo Unico della Finanza e delle relative disposizioni di attuazione contenute nel Regolamento Emittenti Consob è pubblicato dalla Consob sul proprio sito internet, ai sensi dell'art. 144-quinquiesdecies del predetto Regolamento Emittenti Consob, per quanto applicabile.

**“RELAZIONE DEL COLLEGIO SINDACALE NELLA SUA QUALITÀ DI COMITATO PER IL
CONTROLLO INTERNO E LA REVISIONE CONTABILE:
CONFERIMENTO DELL’INCARICO DI REVISIONE LEGALE 2019-2027”**

Signori Azionisti,

con l’approvazione del bilancio relativo all’esercizio 2018, da parte dell’Assemblea che sarà convocata nel 2019, verrà a scadenza l’incarico di revisione legale per il novennio 2010-2018 affidato alla EY (già Reconta Ernst & Young) dall’Assemblea degli azionisti con delibera del 27 aprile 2010; secondo l’attuale normativa, da ultimo modificata dal Regolamento Europeo n. 537/2014 e dal D.Lgs. n.135/2016: (i) l’incarico alla EY non sarà rinnovabile, né nuovamente conferibile, se non decorsi almeno quattro esercizi dalla cessazione dell’attuale incarico; (ii) il nuovo incarico di revisione legale deve essere affidato mediante un’apposita procedura di selezione, da effettuarsi con i criteri e le modalità di cui all’art. 16 del medesimo Regolamento Europeo.

Al fine di garantire un periodo di avvicendamento tra l’attuale e il futuro Revisore legale (c.d. handover) più adeguato alle dimensioni ed alla complessità del Gruppo Eni (di seguito Gruppo), il Collegio Sindacale (di seguito Collegio), agendo in qualità di Comitato per il Controllo Interno e la Revisione Contabile (di seguito anche CCIRC) e di organo cui compete il ruolo di Audit Committee secondo la normativa USA applicabile ad Eni in quanto società quotata al NYSE, ha condiviso la proposta delle competenti funzioni aziendali di anticipare la procedura selettiva per l’assegnazione dell’incarico di revisione legale per il novennio 2019-2027 così da consentire all’Assemblea del 10 maggio 2018 di deliberare l’affidamento del relativo incarico; tale anticipazione, consentita dalla normativa italiana, risulta in linea con il comportamento già adottato da altre società nazionali e internazionali.

Innanzitutto il Collegio ha concordato con le strutture aziendali competenti l’individuazione delle società di revisione destinatarie delle richieste di offerta secondo criteri trasparenti e non discriminatori, così come richiesto dalla legge, aprendo la partecipazione agli offerenti dotati di adeguata competenza ed esperienza di settore e di strutture adeguate alla revisione di un Gruppo con le caratteristiche di Eni. Detti criteri sono stati elaborati tenuto conto (i) della presenza geografica del Gruppo in oltre 70 Paesi di cui alcuni di rilevanza strategica; (ii) della condizione di società “dual listed” essendo Eni S.p.A. quotata sia presso la borsa di Milano, sia di New York, (iii) dell’appartenenza al settore Oil&Gas caratterizzato da proprie specificità industriali, normative e contrattuali, (iv) dalla gestione di business, diversi dall’Oil&Gas, ciascuno con proprie specificità. Il Collegio ha quindi elaborato criteri di valutazione delle offerte idonei a valorizzare sia gli aspetti economici, sia quelli qualitativi intesi, questi ultimi, a guidare la scelta del revisore più adeguato in relazione alla specifica struttura industriale di Eni, escluso ogni ricorso alle clausole menzionate nell’art. 16, comma 6, del Regolamento Europeo n. 537/2014 volte a limitare la scelta dall’Assemblea degli azionisti a determinate categorie di revisori legali o imprese di revisione.

Nell’adempimento delle proprie attività il Collegio è stato coadiuvato da una Commissione Istruttoria, composta dai referenti delle direzioni aziendali di riferimento per il processo di selezione, a cui è stato affidato il compito di operare le verifiche sulle proposte formulate dagli offerenti e stilare la graduatoria da sottoporre all’approvazione del Collegio.

Conformemente alle disposizioni del citato art. 16 del Regolamento Europeo n. 537/2014 trattandosi di affidamento dell’incarico di revisione per un “Ente di Interesse Pubblico”, come definito dall’attuale normativa, quale è Eni S.p.A. in quanto società

italiana emittente valori mobiliari negoziati su mercati regolamentati italiano e dell'Unione Europea, la proposta formulata dal Collegio che Vi viene sottoposta prevede due possibili alternative per il conferimento dell'incarico e indica la preferenza motivata per una delle due.

Oggetto dell'incarico

L'oggetto dell'incarico da affidare mediante la procedura selettiva è stato definito coerentemente con le specifiche esigenze dell'Eni quale società quotata sia presso la Borsa Italiana, sia al NYSE (cd. foreign private issuers); in particolare quest'ultima quotazione richiede, oltre alla revisione del documento di bilancio (Form 20F) da depositare presso la SEC, anche l'emissione di un giudizio del revisore sull'efficacia del sistema di controllo interno sull'informativa finanziaria (di seguito anche "attività Sarbanes-Oxley Act" o "attività SOX"). Questa attività di verifica del sistema di controllo interno risulta essere strettamente integrata con la complessiva attività di revisione. Con riferimento alla durata dell'incarico di revisione, ai sensi della normativa europea, considerata la qualifica di Eni S.p.A. quale Ente di Interesse Pubblico, il periodo di prestazione dei servizi richiesti alla società di revisione è di nove esercizi dal 2019 al 2027.

Nella prospettiva di ottimizzare l'intervento del revisore sull'intero Gruppo, nell'oggetto della procedura selettiva, oltre alla verifica dell'adeguatezza del sistema di controllo sull'informativa finanziaria ed ai servizi per la revisione del bilancio separato e consolidato di Eni S.p.A., sono state incluse anche le attività di revisione dei bilanci di esercizio delle controllate, ivi comprese le altre società del Gruppo qualificate come Enti di Interesse Pubblico quali Eni Finance International SA, Eni Insurance DAC, Banque Eni SA. Inoltre nell'oggetto dell'incarico sono state incluse anche le attività di revisione dei bilanci delle principali società controllate congiunte e collegate non quotate¹ per le quali verrà verificata la disponibilità degli altri partners ad affidare l'incarico di revisione al medesimo revisore individuato da Eni. Ferma restando l'autonomia delle suddette società nella scelta del soggetto da incaricare per la revisione, l'attribuzione dell'incarico da parte delle società controllate e da parte di quelle partecipate che opereranno per lo stesso revisore di Eni avverrà secondo le normative locali applicabili.

Il servizio di revisione richiesto considera, tra l'altro, la revisione dei reporting package delle controllate, l'espressione del giudizio di coerenza della relazione sul governo societario e gli assetti proprietari e della relazione sulla gestione con il bilancio nonché i nuovi obblighi normativi in materia di verifica della relazione sulla gestione, la revisione limitata della relazione finanziaria semestrale raccomandata dalla disposizione Consob n. 97001574/1997, la revisione dei conti annuali predisposti per l'Autorità per l'Energia Elettrica, Gas e Sistema Idrico, la revisione della relazione predisposta ai sensi dell'art. 2433-bis del codice civile per la distribuzione dell'acconto sui dividendi. Inoltre l'oggetto dell'offerta ricomprende alcuni servizi aggiuntivi (a titolo di esempio, verifica dei costi operativi e generali riaddebitati ai partner delle joint venture minerarie, rilascio di comfort letter afferenti a piani di emissioni obbligazionarie, etc.) per i quali è stata verificata la compatibilità con l'attività di revisione ai sensi delle normative nazionali, europee e statunitensi, attivabili in via opzionale da parte di Eni secondo i processi autorizzativi previsti dalle norme applicabili e dalle disposizioni interne.

¹ Per la qualificazione delle società partecipate come controllate, controllate congiunte e collegate valgono le disposizioni dei principi contabili internazionali adottati ai fini della redazione del bilancio consolidato di Eni.

Al fine di assicurare un uniforme standard qualitativo a garanzia della qualità del servizio di revisione e della confrontabilità delle offerte, è stato richiesto di prevedere lo stesso mix di figure professionali caratterizzato da una maggiore presenza di partner e manager (Partner 10%; Manager 35%; Senior 30%; Assistant 25%) rispetto a quella prevista nella Comunicazione Consob n. 96003556 del 18 aprile 1996 (partner tra il 4 e il 7%, manager tra il 14 e il 17%, senior tra il 25 e il 35% e assistant tra il 41 e il 57%).

Infine, come parte integrante della richiesta d'offerta, è stata rappresentata la mappa evolutiva dei sistemi e supporti informatici ai processi ed ai controlli amministrativi programmata da Eni nei prossimi anni, in considerazione dell'effetto di trasformazione che l'evoluzione tecnologica avrà nell'attività di revisione nel prossimo futuro.

Procedura di pre-selezione e selezione

In considerazione della dimensione e dell'articolazione industriale e geografica del Gruppo, dello status di "dual listed company" di Eni, quale società quotata presso le borse di Milano e di New York, e delle caratteristiche del settore Oil&Gas, i criteri definiti per preselezionare le società di revisione destinatarie di una richiesta di offerta sono stati i seguenti:

- aver svolto, a livello di rete, nell'ultimo quinquennio (esercizi 2012 -2016) almeno un incarico di revisione del bilancio consolidato per i peers di Eni indicati nella pubblicazione "Fact Sheet" di maggio 2017 di Eni o per ulteriori peers, ovvero società quotate Oil & Gas incluse in almeno 3 "panel di settore" in cui sia presente anche Eni elaborati da banche/analisti che monitorano Eni al 1 giugno 2017;
- aver svolto, a livello di rete, nell'ultimo quinquennio (esercizi 2012 -2016) almeno un incarico di revisione del bilancio consolidato per società presenti al 31.12.2016 nel FTSE MIB 40.

Dall'esito dello "scouting" condotto sono risultati in possesso di tali requisiti le società PricewaterhouseCoopers (di seguito anche "PwC"), KPMG e Deloitte & Touche (di seguito anche "Deloitte") alle quali è stata inviata il 27 giugno 2017 la richiesta di manifestazione di interesse e nel mese di settembre la richiesta di presentazione di offerta redatta secondo i criteri di seguito descritti.

In particolare, al fine di operare una adeguata valutazione delle offerte temperando la dimensione economica con la valutazione dell'adeguatezza tecnica e qualitativa del servizio offerto, in linea con gli standard adottati da Eni, il Collegio Sindacale ha approvato i criteri di valutazione tecnica (cd "scoring model") delle offerte prevedendo che la scelta della società di revisione per la quale esprimere la propria preferenza, fosse fatta sulla base del cd "miglior prezzo integrato". Il "prezzo integrato" è ottenuto aggiungendo al prezzo offerto dai partecipanti alla procedura selettiva un valore ("integrazione del prezzo") correlato alla differenza, pesata in funzione della rilevanza attribuita agli elementi qualitativi rispetto a quelli economici, fra il punteggio attribuito agli aspetti tecnici di ciascuna offerta e il punteggio attribuito all'offerta tecnicamente migliore.

La definizione dei criteri di valutazione tecnica è avvenuta avuto riguardo principalmente alle specificità di Eni, alla rilevanza dell'esperienza maturata nei settori in cui opera Eni e con l'utilizzo di nuove tecnologie quali robotics, analytics e big data, alla conoscenza acquisita di Eni in virtù di precedenti incarichi svolti presso il Gruppo, alla qualità dell'approccio operativo e all'adeguatezza dell'efficienza tecnica, in termini di effort.

Nel dettaglio lo scoring model ha preso in considerazione i seguenti criteri:

- Esperienze (con peso del 25%): con particolare riferimento agli incarichi di revisione nel settore oil&gas, a quelli svolti con l'utilizzo delle nuove tecnologie (Robotics, Analytics, big data) ed alla conoscenza del Gruppo;
- Curricula vitae (con peso del 30%) dei partner e manager dei team proposti per le società più significative con riferimento alle competenze nei settori oil & gas, finanza/trading, retail e SOX;
- Approccio operativo (con peso del 15%) con particolare riferimento all'attività di risk assesment, all'organizzazione del lavoro, al livello di autonomia decisionale ed all'utilizzo delle nuove tecnologie;
- Effort proposto (con peso del 30%) valutato avuto riguardo: i) ad un effort di riferimento del biennio 2019-2020, individuato da Eni sulla base dell'esperienza passata e comunicato nella richiesta di offerta, nonché ii) all'evoluzione dell'effort proposto per il settennio successivo, pesando tale ultima componente per tener conto della valutazione ottenuta sugli altri elementi dello Scoring Model ("Esperienze", "Curriculae vitae" e "Approccio operativo") così da penalizzare, a parità di effort il concorrente con la più bassa valutazione di tali elementi. .

Valutazione delle offerte

Le offerte formulate dai tre partecipanti alla procedura selettiva sono state ricevute da Eni in data 21 novembre 2017 nel rispetto dei termini indicati e con l'osservanza delle forme prescritte nella richiesta di offerta.

Concluso l'esame della documentazione amministrativa e prima del completamento della valutazione tecnica, condotta sulla base dello scoring model sopra descritto, in data 7 dicembre 2017, Deloitte ha comunicato la sua impossibilità a proseguire l'iter nel rispetto degli obiettivi che Eni si è posta con l'anticipazione della gara, in ragione della presenza di una fattispecie considerata pregiudizievole dell'indipendenza della stessa Deloitte, quale eventuale revisore di Eni. Alla luce di tale comunicazione Eni non ha completato la valutazione tecnica dell'offerta presentata da Deloitte, né ha proceduto ad aprire l'offerta economica dalla stessa presentata.

In data 13 dicembre 2017, così come previsto nella richiesta di offerta, il Collegio ha incontrato, alla presenza della Commissione Istruttoria e delle strutture Eni competenti, ciascuno dei due offerenti per la valutazione dell'approccio operativo, al fine di consentire una migliore comprensione delle modalità di svolgimento dell'incarico presentato in offerta.

In data 19 gennaio 2018 il Collegio Sindacale, dopo aver apprezzato l'elevato livello qualitativo di entrambe le offerte, ha valutato e approvato gli esiti della valutazione tecnica formulati dalla Commissione Istruttoria che, sulla base dei criteri predetti di specifico interesse per Eni, evidenziano un punteggio tecnico complessivo della PwC maggiore rispetto a quello della KPMG.

In data 15 febbraio 2018 il Collegio Sindacale ha quindi valutato e approvato la relazione con gli esiti della valutazione economica formulati dalla Commissione Istruttoria che evidenziano per il complesso delle attività oggetto dell'incarico descritte in precedenza (e in sintesi rappresentati dalla revisione del bilancio di Eni S.p.A., del consolidato anche ai fini della normativa statunitense, dei bilanci delle controllate, dalla verifica del sistema di controllo interno ai fini della normativa statunitense e dalla prestazione di incarichi aggiuntivi) una valorizzazione economica di PwC per l'intero novennio 2019-2027 di € 87.657.037,05 (di cui €32.542.568,63 riferibili alle attività per Eni S.p.A.) a fronte di una valorizzazione economica di KPMG di € 112.406.521,10 (di cui € 55.267.751,57 riferibili alle attività per Eni S.p.A.) come di seguito rappresentato:

Servizi	PWC		KPMG	
	Effort (ore) 2019-2027	Corrispettivi (€) 2019-2027	Effort (ore) 2019-2027	Corrispettivi (€) 2019-2027
Revisione Legale	865.796	53.504.525,70	997.495	66.024.025,57
SOX	425.666	26.445.909,25	456.018	32.621.364,42
Incarichi Aggiuntivi	127.827	7.706.602,10	192.029	13.761.131,11
Totale Gruppo²	1.419.289	87.657.037,05	1.645.542	112.406.521,10
<u>di cui Eni S.p.A.</u>	602.629	32.542.568,63	778.430	55.267.751,57
Revisione Legale	268.174	14.481.664,17	351.097	24.927.535,90
SOX	257.208	13.889.489,21	287.211	20.391.693,79
Incarichi Aggiuntivi	77.247	4.171.415,25	140.122	9.948.521,88

Conclusivamente, la proposta formulata da PwC risulta essere quella con il punteggio tecnico più elevato e al contempo la più efficiente in termini di effort e la più conveniente sotto il profilo economico. Pertanto l'offerta di PwC è conseguentemente quella con il miglior prezzo integrato.

In relazione a quanto sopra, a valle del processo di valutazione ampiamente descritto in precedenza, in data 15 febbraio 2018 il Collegio Sindacale Eni ha deliberato di:

- proporre all'Assemblea della società ai sensi dell'art. 16 del Regolamento Europeo n. 537/2014, l'affidamento dell'incarico per il novennio 2019-2027 alternativamente alla PwC o alla KPMG secondo le proposte formulate dai due offerenti;
- esprimere all'Assemblea la propria preferenza motivata per l'offerta formulata da PwC che è risultata l'offerta con il punteggio tecnico più elevato e la migliore da un punto di vista economico.

Come indicato nella richiesta di offerta formulata ai partecipanti ai sensi della Comunicazione Consob n. DAC/RM/96003556 del 18 aprile 1996, i corrispettivi previsti per lo svolgimento dell'incarico potranno essere adeguati al verificarsi di circostanze eccezionali e/o imprevedibili al momento della stipula del contratto. Il significato di circostanze eccezionali e/o imprevedibili è ulteriormente specificato contrattualmente così da ricomprendere eventi che determinano sia un aumento, sia una

² Includendo anche le quotazioni relative alle società a controllo congiunto e collegate non quotate significative i valori relativi al Totale Gruppo si rideterminano in 94.067.295,46 € con un effort di 1.527.037 ore per PWC e 117.215.191,07 € con un effort di 1.728.796,00 ore per KPMG.

riduzione dei corrispettivi.

Dichiarazioni di indipendenza

In vista della presentazione della proposta all'Assemblea, il Collegio Sindacale ha acquisito dagli offerenti PwC e KPMG le attestazioni richieste dalla Rule 3526 del Public Company Accounting Oversight Board (PCAOB) e dalle disposizioni del D.Lgs. n. 39/2010 relative all'assenza di situazioni che possano mettere in dubbio l'indipendenza del soggetto proposto per l'incarico a partire dalla data di assegnazione dell'incarico da parte dell'Assemblea.

* * *

Tutto ciò premesso, il Collegio Sindacale di Eni, in relazione all'affidamento per il novennio 2019-2027 dell'incarico di Eni S.p.A. per le attività di revisione legale di seguito indicate:

- (i) revisione del bilancio di esercizio dell'Eni S.p.A. ai sensi dell'art. 13, comma 1, e 17, comma 1, del D.Lgs. n. 39/2010 incluso il rilascio di pareri sui prospetti contabili e sulle relazioni per l'acconto sul dividendo ex art. 2433-bis del codice civile;
 - (ii) revisione del bilancio consolidato, ai sensi dell'art. 13, comma 1, e 17, comma 1, del D.Lgs. n. 39/2010;
 - (iii) verifica della regolare tenuta della contabilità sociale e della corretta rilevazione dei fatti di gestione nelle scritture contabili in conformità a quanto disposto dall'art. 14, comma 1 del D. Lgs. n. 39/2010;
 - (iv) verifica del sistema di controllo interno ai fini della normativa statunitense;
 - (v) incarico di revisione del Form 20F;
 - (vi) incarico di revisione limitata della relazione finanziaria semestrale in conformità alle indicazioni Consob (n. 97001574/1997 e n. 10867/1997);
 - (vii) incarico di revisione dei conti annuali separati per l'autorità dell'Energia Elettrica, per il Gas e il Sistema Idrico secondo le normative applicabili;
- sulla base della procedura di selezione, delle offerte ricevute, delle valutazioni svolte e degli esiti delle stesse,
 - considerato che l'art. 16 del Regolamento Europeo n. 537/2014 prevede che la proposta motivata all'Assemblea degli azionisti contenga almeno due possibili alternative di conferimento;
 - considerato che l'art. 16 del suddetto Regolamento richiede l'espressione di una preferenza debitamente giustificata per una delle due;

SOTTOPONE

all'Assemblea degli azionisti di Eni S.p.A., ai sensi dell'art. 16, comma 2, del Regolamento Europeo n. 537/2014 nonché dell'art. 13, comma 1, e dell'art. 17, comma 1, del D.Lgs. 39/2010, alternativamente, le proposte relative al novennio 2019-2027 formulate dalla PricewaterhouseCoopers S.p.A. e dalla KPMG S.p.A. le cui componenti economiche e di effort (ore) sono di seguito sintetizzate:

Servizi per Eni S.p.A.	PWC		KPMG	
	Effort (ore) 2019-2027	Corrispettivi (€) 2019-2027	Effort (ore) 2019-2027	Corrispettivi (€) 2019-2027
Revisione Legale	268.174	14.481.664,17	351.097	24.927.535,90
SOX	257.208	13.889.489,21	287.211	20.391.693,79
Tot. Eni S.p.A.³	525.382	28.371.153,38	638.308	45.319.229,69

ESPRIME

la propria preferenza in favore della PricewaterhouseCoopers S.p.A. la cui offerta ha ottenuto il più elevato punteggio tecnico ed è risultata quella economicamente più vantaggiosa.⁴

DICHIARA

che la raccomandazione di cui sopra non è stata influenzata da terzi parti e che non è stata applicata alcuna delle clausole del tipo di cui al paragrafo 6 dell'art. 16 del Regolamento Europeo n. 537/2014.⁵

ALLEGATO 1

Con riferimento all'incarico di Eni S.p.A. per le attività di revisione legale, incluse quelle afferenti al bilancio consolidato, e per la verifica del sistema di controllo interno sull'informativa finanziaria, la PwC ha presentato per il novennio 2019-2027 un effort per complessive 525.382 ore e corrispettivi per complessivi 28.371.153,38 euro così suddivisi:

Servizi per Eni S.p.A.	PWC	
	Effort (ore) 2019-	Corrispettivi (€)

³ Considerando anche gli incarichi aggiuntivi i valori complessivi per il novennio 2019-2017 si rideterminano come segue: (i) PWC: effort di 602.629 ore per un corrispettivo di 32.542.568,63 euro; (ii) KPMG: effort di 778.430 ore per un corrispettivo complessivo di 55.267.751,57 euro.

⁴ La sintesi delle proposte di PwC e di KPMG nonché l'indicazione dei criteri per l'adeguamento dei corrispettivi è indicato nell'allegato 1.

⁵ Il paragrafo 6 dell'art. 16 del Regolamento Europeo n. 537/2014 stabilisce che "Qualsiasi clausola di un contratto stipulata tra un ente di interesse pubblico e una terza parte volta a limitare la scelta dell'assemblea generale degli azionisti o dei soci dell'ente di cui all'articolo 37 della direttiva 2006/43/CE a determinate categorie o elenchi di revisori legali o imprese di revisione contabile per quanto riguarda il conferimento dell'incarico a un particolare revisore legale o impresa di revisione contabile l'esecuzione della revisione legale dei conti del succitato ente è nulla e priva di effetti."

	2027	2019-2027
Revisione del Bilancio di Esercizio ⁶	121.425	6.557.071,43
Revisione del Bilancio Consolidato ⁷	76.958	4.155.808,95
Verifiche della corretta tenuta contabilità	22.751	1.228.576,75
SOX	257.208	13.889.489,21
Revisione Form 20F	13.733	741.595,73
Revisione limitata della Relazione Semestrale	22.401	1.209.676,40
Revisione conti annuali AEEGSI	10.906	588.934,91
<u>Totale Eni S.p.A.</u> ⁸	525.382	28.371.153,38

⁶ Include il rilascio di pareri sui prospetti contabili e sulle relazioni per l'acconto sui dividendi ex art. 2433 bis del codice civile.

⁷ Include, tra l'altro, le attività di verifica della relazione sulla gestione.

⁸ Considerando anche gli incarichi aggiuntivi i valori complessivi per il novennio 2019-2017 si rideterminano come segue: (i) effort 602.629 ore; (ii) corrispettivo complessivo 32.542.568,63 euro.

Per i medesimi servizi di cui sopra la KPMG ha presentato per il novennio 2019-2027 un effort per complessive 638.308 ore e corrispettivi per complessivi 45.319.229,69 euro così suddivisi:

Servizi per Eni S.p.A.	KPMG	
	Effort (ore) 2019-2027	Corrispettivi (€) 2019-2027
Revisione del Bilancio di Esercizio ⁹	168.227	11.943.948,77 €
Revisione del Bilancio Consolidato ¹⁰	106.370	7.552.163,63 €
Verifiche della corretta tenuta contabilità	24.350	1.728.825,65 €
SOX	287.211	20.391.693,79 €
Revisione Form 20F	16.988	1.206.131,01 €
Revisione limitata della Relazione Semestrale	23.935	1.699.361,07 €
Revisione conti annuali AEEGSI	11.227	797.105,77 €
<u>Totale Eni S.p.A.</u>¹¹	638.308	45.319.229,69 €

Per entrambe le Società, i corrispettivi sopra indicati, riguardanti la sola prestazione d'opera, sono stati determinati in conformità ai criteri di cui alla comunicazione Consob n. 96003556 del 18 aprile 1996 e saranno adeguati annualmente nella misura del 75% della parte eccedente il 6% della variazione dell'indice relativo al costo della vita, base 100 l'indice del mese di gennaio 2019. L'indice del costo della vita sarà quello del paese a cui si riferisce la valuta indicata nel conferimento dell'incarico (per l'Italia l'indice ISTAT o altro indice equivalente per l'euro); l'adeguamento sarà calcolato con riferimento all'indice cumulato, base i corrispettivi contrattuali.

Le eventuali spese di viaggi e trasferta in Italia e all'estero per lavori eseguiti fuori dalle sedi della rete della società di revisione saranno rimborsate in linea con le policy Eni applicabili in materia. Dette spese dovranno essere preventivamente approvate da Eni e saranno rimborsate al ragionevole costo documentato a fronte di presentazione dei relativi documenti giustificativi. Il rimborso per spese di viaggio e trasferta in ogni caso non potrà superare il tetto massimo del 10% di ciascun ordine di lavoro. Le spese di viaggio e trasferta saranno riconosciute solo nel caso in cui le società della rete del

⁹ Include il rilascio di pareri sui prospetti contabili e sulle relazioni per l'acconto sui dividendi ex art. 2433 bis del codice civile.

¹⁰ Include, tra l'altro, le attività di verifica della relazione sulla gestione.

¹¹ Considerando anche gli incarichi aggiuntivi i valori complessivi per il novennio 2019-2017 si rideterminano come segue: effort di 778.430 ore per un corrispettivo complessivo di 55.267.751,57 euro.

revisore non dispongano di uffici nelle diverse località in cui l'Eni è presente sul territorio (a questo fine la sede di San Donato Milanese non deve considerarsi diversa dagli uffici di Milano della rete della società di revisione).

Il contributo di vigilanza dovuto alla Consob per le sole attività di revisione legale sarà rimborsato al costo.

I corrispettivi di cui sopra potranno essere variati per effetto della modifica del perimetro di intervento dalla società di revisione e a seguito di eventi eccezionali e/o del tutto imprevedibili al momento della stipula del contratto, ferme restando le attività di verifica e monitoraggio dell'indipendenza e dell'attività della società di revisione da parte del Collegio Sindacale in qualità di Comitato per il Controllo Interno e la Revisione contabile.

14 marzo 2018

ELENCO:

- (I) DEI GIORNALISTI CHE SEGUONO L’ASSEMBLEA ATTRAVERSO CIRCUITO CHIUSO**
- (II) DEI PRIMI 20 AZIONISTI PRESENTI IN SALA, CON LE RELATIVE PERCENTUALI DI POSSESSO E IL NOME DEL DELEGATO, E**
- (III) DEI FONDI PENSIONE AZIONISTI CON LE QUOTE DI PARTECIPAZIONE TRA I PRIMI 20 AZIONISTI PRESENTI IN SALA**

(I) GIORNALISTI

DELLA PASQUA LAURA – PANORAMA

LILLO NICOLA – LA STAMPA

FARRUGGIA ALESSANDRO - QUOTIDIANO NAZIONALE

IEZZI LUCA – LA REPUBBLICA

LUCA FABIANA – STAFFETTA QUOTIDIANA

ROTONDI FLAVIA – BLOOMBERG TV

ALBANESE CHIARA – BLOOMBERG

MARZI ALESSIA – RAI3 REPORT

CHIANCA LUCA – RAI3 REPORT

BOSCO BORTOLASO MATTEO – LA PRESSE

IERACE LUIGIA – LA GAZZETTA DEL MEZZOGIORNO

ROSCIARELLI GIULIANO – ALANEWS

CANTARINI SIMONE – AGENZIA NOVA

PAGGIO FRANCESCA – ANSA

ANTONINI ROBERTO – DIRE

CAPOZZI ALESSANDRA – RADIOCOR
BRUNO RAFFAELLA – ASKANNEWS
LAURENZANA SALVATORE – NIGRIZIA
BUONAIUTO DINO – LEFT
MANES LUCA – NIGRIZIA
SERRAO GIANDOMENICO – AGI
MELETTI GIORGIO – IL FATTO QUOTIDIANO
CIUMMO CLAUDIO – SKYTG24
CAZALE’ EMMANUEL – ADNKRONOS
SISTO ALBERTO – REUTERS
TANA FRANCESCA – ITALPRESS
VALIA GUGLIELMO – MFDJ
NAPOLITANO GIULIO – BLOOMBERG FOTOGRAFO
VERNA FABIO – ITALIA INFORMA

(II) PRIMI 20 AZIONISTI PRESENTI IN SALA

	Percentuale di partecipazione al capitale
1) CASSA DEPOSITI E PRESTITI SPA Delegato: Allegretti Marco	25,76%
2) MINISTERO DELL’ECONOMIA E DELLE FINANZE Delegato: Di Stefano Stefano	4,34%
3) CITYBANK NEW YORK A.D.R. DEPT Delegato: Agostini Antonio	1,65%
4) GOVERNMENT OF NORWAY Delegato: Agostini Antonio	1,32%
5) LYBIAN INVESTMENT AUTHORITY Delegato: Abuqara Jamal Abdelsalam Mohamed	1,16%

6)	VANGUARD TOTAL INTERNATIONAL STOCK INDEX FUND	0,93%
	Delegato: Rosica Massimo	
7)	SCHRODER INTERNATIONAL SELECTION FUND	0,64%
	Delegato: Agostini Antonio	
8)	CAISSE DES DEPOTS ET CONSIGNATIONS	0,55%
	Delegato: Agostini Antonio	
9)	FONDAZIONE ENPAM	0,50%
	Delegato: Oliveti Alberto	
10)	THORNBURG INVESTMENT INCOME BUILDER FUND	0,47%
	Delegato: Rosica Massimo	
11)	CASSA NAZIONALE DI PREVIDENZA ED ASSISTENZA FORENSE	0,42%
	Delegato: Luciano Nunzio	
12)	CNP ASSURANCES	0,41%
	Delegato: Agostini Antonio	
13)	INVESCO FUNDS	0,40%
	Delegato: Rosica Massimo	
14)	VANGUARD DEVELOPED MARKETS INDEX FUND	0,38%
	Delegato: Agostini Antonio	
15)	LEGAL AND GENERAL ASSURANCE PENSIONS MANAGEMENT LIMITED	0,37%
	Delegato: Agostini Antonio	
16)	TEMPLETON GROWTH FUND INC.	0,36%
	Delegato: Rosica Massimo	
17)	ISHARES MSCI ETF	0,36%
	Delegato: Rosica Massimo	
18)	FRANKLIN TEMPLETON INVESTMENT FUNDS	0,35%
	Delegato: Agostini Antonio	
19)	SS BK AND TRUST COMPANY INV FUNDS FOR TAXEXEMPT RETIREMENT PL	0,33%
	Delegato: Rosica Massimo	
20)	THE INVESTMENT COMPANY OF AMERICA	0,32%
	Delegato: Rosica Massimo	

(III) FONDI PENSIONE TRA I PRIMI 20 AZIONISTI PRESENTI IN SALA

	Percentuale di partecipazione al capitale
1) GOVERNMENT OF NORWAY	1,32%
2) FONDAZIONE ENPAM	0,50%
3) CASSA NAZIONALE DI PREVIDENZA ED ASSISTENZA FORENSE	0,42%
4) CNP ASSURANCES	0,41%
5) LEGAL AND GENERAL ASSURANCE PENSIONS MANAGEMENT LIMITED	0,37%
6) SS BK AND TRUST COMPANY INV FUNDS FOR TAXEXEMPT RETIREMENT PL	0,33%

ASSEMBLEA ORDINARIA

10 MAGGIO 2018

Segreteria Societaria - Ufficio Titoli



Unica convocazione

Esito della votazione sul punto 1

Bilancio di esercizio al 31 dicembre 2017 di Eni S.p.A. Deliberazioni relative. Presentazione Bilancio consolidato al 31 dicembre 2017. Relazioni degli Amministratori, del Collegio Sindacale e della Società di revisione.

Azionisti Presenti

TOTALE PRESENTI	n°	3.516	per n°	2.409.777.230 Azioni	66,31 % del capitale sociale
Di cui					
In proprio	n°	17	per n°	62.912 Azioni	0,00 % del capitale sociale
Per delega e rappresentanza	n°	3.499	per n°	2.409.714.318 Azioni	66,31 % del capitale sociale
Per corrispondenza	n°	0	per n°	0 Azioni	0,00 % del capitale sociale

Esito Votazione

FAVOREVOLI	n°	3.478	azionisti per n°	2.403.815.577 Azioni	99,753 % del capitale votante
CONTRARI	n°	6	azionisti per n°	4.402.605 Azioni	0,183 % del capitale votante
ASTENUTI	n°	26	azionisti per n°	1.559.011 Azioni	0,065 % del capitale votante
TOTALE VOTANTI	n°	3.510	azionisti per n°	2.409.777.193 Azioni	
NON VOTANTI	n°	8	azionisti per n°	37 Azioni	
TOTALE PRESENTI	n°	3.516	azionisti per n°	2.409.777.230 Azioni	

Quorum per approvazione

n° 1.204.888.597 Voti favorevoli (pari al 50% + 1 del capitale votante)

La Proposta è approvata

ASSEMBLEA ORDINARIA

10 MAGGIO 2018

Segreteria Societaria - Ufficio Titoli



Unica convocazione

Esito della votazione sul punto 1

Bilancio di esercizio al 31 dicembre 2017 di Eni S.p.A. Deliberazioni relative. Presentazione Bilancio consolidato al 31 dicembre 2017. Relazioni degli Amministratori, del Collegio Sindacale e della Società di revisione.

Elenco Favorevoli

SCHEDA	VPC	NOMINATIVO AZIONISTA	DELEGATO	NUMERO DI AZIONI TOTALE
87		1145 APG DME NUMERIC	AGOSTINI ANTONIO	702.920
88		1171 APG DME CCL	AGOSTINI ANTONIO	537.200
89		1253 APG DME CORE EU	AGOSTINI ANTONIO	6.911.700
90		1256 APG DME ENERGY	AGOSTINI ANTONIO	3.281.000
3572		1262 FCP BEHR FRANCE	ROSICA MASSIMO	99
3553		1448 FCPE GE FACTOFrance	ROSICA MASSIMO	3.000
3532		1504 FCP THALES AVIONICS	ROSICA MASSIMO	4.066
3554		1584 FCP FERTILSODEBO	ROSICA MASSIMO	3.209
930		1973 IRREVOCABLE TRUST OF CD WEYERHAUSER	AGOSTINI ANTONIO	597
929		1975 IRREVOCABLE TRUST OF CD WEYERHAUSER	AGOSTINI ANTONIO	2.330
2235		1999 VOL EMPL BEN ASS NON-REPR EMPL OF SOUT CAL EDISON CO	ROSICA MASSIMO	5.099
2598		2) NUMERIC INVESTORS L.L.C	AGOSTINI ANTONIO	21.470
91		2048 APG DME LACM GL	AGOSTINI ANTONIO	320.386
92		2049 APG DME ARROWST	AGOSTINI ANTONIO	3.541.129
93		2054 APG DME BLACKR	AGOSTINI ANTONIO	79.254
342		3M ERIP RAFI EAFE	AGOSTINI ANTONIO	63.625
24		55002 UP EUROPÆISKE AKTIER	AGOSTINI ANTONIO	300.440
25		55041 KUP GLOBALE AKTIER IV	AGOSTINI ANTONIO	4.457
26		56053 IP GLOBAL EQUITIES I	AGOSTINI ANTONIO	154.120
2375		7IM (DUBLIN) FUNDS PLC	ROSICA MASSIMO	1.459
2377		7IM (DUBLIN) FUNDS PLC	ROSICA MASSIMO	16.798
2376		7IM (DUBLIN) FUNDS PLC	ROSICA MASSIMO	19.083

ASSEMBLEA ORDINARIA

10 MAGGIO 2018

Segreteria Societaria - Ufficio Titoli



Unica convocazione

Esito della votazione sul punto 1

Bilancio di esercizio al 31 dicembre 2017 di Eni S.p.A. Deliberazioni relative. Presentazione Bilancio consolidato al 31 dicembre 2017. Relazioni degli Amministratori, del Collegio Sindacale e della Società di revisione.

Elenco Favorevoli

SCHEDA	VPC	NOMINATIVO AZIONISTA	DELEGATO	NUMERO DI AZIONI TOTALE
2386		7IM AAP ADVENTUROUS FUND	ROSICA MASSIMO	42.949
2383		7IM AAP BALANCED FUND	ROSICA MASSIMO	166.607
2382		7IM AAP INCOME FUND	ROSICA MASSIMO	4.744
2384		7IM AAP MODERATELY ADVENTUROUS FUND	ROSICA MASSIMO	88.899
2390		7IM AAP MODERATELY CAUTIOUS FUND	ROSICA MASSIMO	39.851
2387		7IM ADVENTUROUS FUND	ROSICA MASSIMO	8.888
2385		7IM BALANCED FUND	ROSICA MASSIMO	51.610
2391		7IM EUROPEAN (EX UK) EQUITY VALUE FUND	ROSICA MASSIMO	237.961
2388		7IM MODERATELY ADVENTUROUS FUND	ROSICA MASSIMO	35.969
2389		7IM MODERATELY CAUTIOUS FUND	ROSICA MASSIMO	8.232
2254		A.I.DUPONT TESTAMENTARY TRUST	ROSICA MASSIMO	57.552
1192		AB BOND FUND, INC. - AB ALL MARKET REAL RETURN PORTFOLIO	AGOSTINI ANTONIO	535.060
906		AB CFAO	AGOSTINI ANTONIO	2.990
3026		ABARDEEN MONCEAU	AGOSTINI ANTONIO	3.031
1930		ABBEY LIFE ASSURANCE COMPANY LIMITED	AGOSTINI ANTONIO	6.952
1931		ABBEY LIFE ASSURANCE COMPANY LIMITED	AGOSTINI ANTONIO	42.868
1967		ABERDEEN INV FUNDS UK ICVC II-ABERDEEN EUR EQ ENHANCED INDEXF	AGOSTINI ANTONIO	21.646
1902		ABN AMRO MULTI-MANAGER FUNDS	AGOSTINI ANTONIO	57.604
1906		ABN AMRO MULTI-MANAGER FUNDS	AGOSTINI ANTONIO	122.282
1903		ABN AMRO MULTI-MANAGER FUNDS	AGOSTINI ANTONIO	815.092
1905		ABN AMRO MULTI-MANAGER FUNDS	AGOSTINI ANTONIO	1.108.688
1904		ABN AMRO MULTI-MANAGER FUNDS	AGOSTINI ANTONIO	3.218.341
229		ABN AMRO PF BR MINVAR	ROSICA MASSIMO	60.081

ASSEMBLEA ORDINARIA

10 MAGGIO 2018

Segreteria Societaria - Ufficio Titoli



Unica convocazione

Esito della votazione sul punto 1

Bilancio di esercizio al 31 dicembre 2017 di Eni S.p.A. Deliberazioni relative. Presentazione Bilancio consolidato al 31 dicembre 2017. Relazioni degli Amministratori, del Collegio Sindacale e della Società di revisione.

Elenco Favorevoli

SCHEDA	VPC	NOMINATIVO AZIONISTA	DELEGATO	NUMERO DI AZIONI TOTALE
228		ABN AMRO PF IPM RAFI 1000	ROSICA MASSIMO	375.371
227		ABN AMRO PF UBS MINVAR	ROSICA MASSIMO	56.237
226		ABN AMRO PF UBS RAFI 1000	ROSICA MASSIMO	425.218
747		ABN AMRO TOTAL RETURN GLOBAL	AGOSTINI ANTONIO	50.000
3260		ABU DHABI RETIREMENT PENSIONS AND BENEFI	ROSICA MASSIMO	229.488
1032		ACADIAN CORE INTERNATIONAL EQUITY FUND	AGOSTINI ANTONIO	3.069
1022		ACADIAN GLOBAL ALL COUNTRY MANAGED VOLATILITY FUND TRUST	AGOSTINI ANTONIO	20.912
1021		ACADIAN GLOBAL MANAGED VOLATILITY FUND TRUST	AGOSTINI ANTONIO	47.701
2867		ACADIAN INTERNATIONAL EQUITY MANAGED VOLATILITY CIT FUND	AGOSTINI ANTONIO	23.187
3215		ACCIDENT COMPENSATION CORPORATION	AGOSTINI ANTONIO	412.075
3577		ACM ACTIONS	ROSICA MASSIMO	3.734
3576		ACM ACTIONS PLUS	ROSICA MASSIMO	5.255
2743		ACM IARD SA	AGOSTINI ANTONIO	311.920
2742		ACM VIE MUT FONDS GENERAL	AGOSTINI ANTONIO	689.500
2741		ACM VIE S.A. CM CIC RETRAITE	AGOSTINI ANTONIO	27.700
2744		ACM VIE SA FONDS GENERAL	AGOSTINI ANTONIO	2.573.931
2564		ACMBERNSTEIN FCP	AGOSTINI ANTONIO	1.191.934
2545		ACMBERNSTEIN SICAV- GL EQ INC	AGOSTINI ANTONIO	5.579
2206		ACORN 1998 TRUST	ROSICA MASSIMO	2.631
2222		ACTIVE M INTERNATIONAL EQUITY FUND	ROSICA MASSIMO	400.522
1754		ACWI EX-US INDEX MASTER PORTFOLIO OF MASTER INVESTMENT PTF	ROSICA MASSIMO	109.684
362		ADEPT INVESTMENT MANAGEMENT PLC	AGOSTINI ANTONIO	611.044
856		ADPACTIONS	AGOSTINI ANTONIO	11.290

ASSEMBLEA ORDINARIA

10 MAGGIO 2018

Segreteria Societaria - Ufficio Titoli



Unica convocazione

Esito della votazione sul punto 1

Bilancio di esercizio al 31 dicembre 2017 di Eni S.p.A. Deliberazioni relative. Presentazione Bilancio consolidato al 31 dicembre 2017. Relazioni degli Amministratori, del Collegio Sindacale e della Società di revisione.

Elenco Favorevoli

SCHEDA	VPC	NOMINATIVO AZIONISTA	DELEGATO	NUMERO DI AZIONI TOTALE
3488		ADREA DIVERSIFIE FRANCHE COMTE	ROSICA MASSIMO	1.054
3220		ADVANCE INTERNATIONAL SHARE INDEX FUND	ROSICA MASSIMO	115.083
29		ADVANCED SERIES ASTPRUDENTIAL FLEXIBLE MULTI STRATEGY PORTFOLIO	ROSICA MASSIMO	6.099
384		ADVANCED SERIES TRUST AST GOLDMAN SACHS MULTI ASSET PORTFOLIO	AGOSTINI ANTONIO	93.165
159		ADVANCED SERIES TRUST AST PRUDENTIAL GROWTH ALLOCATION PORTFOLIO	ROSICA MASSIMO	83.910
2859		ADVISOR MANAGED TRUST - TACTICAL OFFENSI	AGOSTINI ANTONIO	81.727
2035		AECOM DC RETIREMENT PLANS SMA MASTER TRUST	AGOSTINI ANTONIO	64.646
499		AEGON CUSTODY B.V	AGOSTINI ANTONIO	174.019
497		AEGON CUSTODY B.V	AGOSTINI ANTONIO	215.093
498		AEGON CUSTODY B.V	AGOSTINI ANTONIO	483.998
500		AEGON GLOBAL FUNDS	AGOSTINI ANTONIO	79.200
320		AEPF TEMPLETON GLOBAL EQU	ROSICA MASSIMO	190.230
198		AF81 LABOR SELECT INTL EQ	ROSICA MASSIMO	740.018
3054		AG2R REUNICA AGIRC	AGOSTINI ANTONIO	1.778
3053		AG2R REUNICA ARRCO	AGOSTINI ANTONIO	26.259
428		AGI PK 1 FONDS 8455 SPK	AGOSTINI ANTONIO	1.277
419		AGI PPI NR 30 AGI 1482 05 5603 SPK	AGOSTINI ANTONIO	10.271
426		AGI PV WS RCM IND 8490 07 5210 SPK	AGOSTINI ANTONIO	16.464
425		AGI PV WS RCM VAL 8490 06 5209 SPK	AGOSTINI ANTONIO	212.486
423		AGI VGI 1 DIV QUA 8477 25 6338 SPK	AGOSTINI ANTONIO	77.209
422		AGI VGI 1 SUB AKT 8477 23 6328 SPK	AGOSTINI ANTONIO	84.070
424		AGI VGL RCM S VAL 8478 10 6359 SPK	AGOSTINI ANTONIO	2.275.876
427		AGI VKA RCM S VAL 8502 10 6376 SPK	AGOSTINI ANTONIO	965.800

ASSEMBLEA ORDINARIA

10 MAGGIO 2018

Segreteria Societaria - Ufficio Titoli



Unica convocazione

Esito della votazione sul punto 1

Bilancio di esercizio al 31 dicembre 2017 di Eni S.p.A. Deliberazioni relative. Presentazione Bilancio consolidato al 31 dicembre 2017. Relazioni degli Amministratori, del Collegio Sindacale e della Società di revisione.

Elenco Favorevoli

SCHEDA	VPC	NOMINATIVO AZIONISTA	DELEGATO	NUMERO DI AZIONI TOTALE
883		AGIRA RETRAITE DIVERSIFIE	AGOSTINI ANTONIO	24.408
897		AGIRA RETRAITE DIVERSIFIE	AGOSTINI ANTONIO	64.000
501		AHL ALPHA MASTER LIMITED C/O CITCO TRUSTEES (CAYMAN) LIMITED	AGOSTINI ANTONIO	11.677
502		AHL DIRECTIONAL EQUITIES MASTER LIMITED	AGOSTINI ANTONIO	7.083
503		AHL EVOLUTION LTD SHARMAINE BERKELEY ARGONAUT LTD	AGOSTINI ANTONIO	269.991
127		AIF KAP SI II VALUE AKTIER	AGOSTINI ANTONIO	22.225
1821		ALAMEDA COUNTY EMPLOYEES' RETIREMENT ASSOCIATION	AGOSTINI ANTONIO	119.695
1820		ALAMEDA COUNTY EMPLOYEES' RETIREMENT ASSOCIATION	AGOSTINI ANTONIO	889.174
1		ALAS INV SERVICESMONDRIAN INV	ROSICA MASSIMO	1
1480		ALASKA COMMON TRUST FUND	AGOSTINI ANTONIO	91.964
1204		ALASKA ELECTRICAL PENSION PLAN	AGOSTINI ANTONIO	66.774
346		ALASKA PERMANENT FUND CORPORATION	ROSICA MASSIMO	111
348		ALASKA PERMANENT FUND CORPORATION	ROSICA MASSIMO	732
347		ALASKA PERMANENT FUND CORPORATION	AGOSTINI ANTONIO	2.267
343		ALASKA PERMANENT FUND CORPORATION	AGOSTINI ANTONIO	2.807
344		ALASKA PERMANENT FUND CORPORATION	ROSICA MASSIMO	3.825
345		ALASKA PERMANENT FUND CORPORATION	ROSICA MASSIMO	7.494
135		ALASKA PERMANENT FUND CORPORATION	AGOSTINI ANTONIO	139.047
54		ALICNY BLACKROCK GBL EQUITY	ROSICA MASSIMO	10.298
2886		ALL GL IN ASIA FD-ALLIANZ SEL EU EQY DIV	AGOSTINI ANTONIO	101.090
1194		ALLIANCEBERNST VAR PROD SER F INC.ALLIANCEB DYN ASSET ALL PTF	AGOSTINI ANTONIO	24.216
1193		ALLIANCEBERNSTEIN COLLECTIVE INVESTMENT TRUST SERIES	AGOSTINI ANTONIO	13.660
1191		ALLIANCEBERNSTEIN GLOBAL RISK ALLOCATION FUND INC	AGOSTINI ANTONIO	4.936

ASSEMBLEA ORDINARIA

10 MAGGIO 2018

Segreteria Societaria - Ufficio Titoli



Unica convocazione

Esito della votazione sul punto 1

Bilancio di esercizio al 31 dicembre 2017 di Eni S.p.A. Deliberazioni relative. Presentazione Bilancio consolidato al 31 dicembre 2017. Relazioni degli Amministratori, del Collegio Sindacale e della Società di revisione.

Elenco Favorevoli

SCHEDA	VPC	NOMINATIVO AZIONISTA	DELEGATO	NUMERO DI AZIONI TOTALE
1391		ALLIANCEBERNSTEIN INTERNATIONAL ALL-COUNTRY PASSIVE SERIES	AGOSTINI ANTONIO	13.703
2901		ALLIANGI FONDS ABF	AGOSTINI ANTONIO	11.100
2754		ALLIANZ FAD EUROPE HIGH DIVIDEND	AGOSTINI ANTONIO	432.090
2904		ALLIANZ GI FONDS RANW II	AGOSTINI ANTONIO	63.000
1212		ALLIANZ GLOBAL INV GMBH FOR ALLIANZGI-FONDS SFT2	AGOSTINI ANTONIO	37.753
1666		ALLIANZ GLOBAL INVESTORS FUND	AGOSTINI ANTONIO	8.138
1658		ALLIANZ GLOBAL INVESTORS FUND	AGOSTINI ANTONIO	76.064
1662		ALLIANZ GLOBAL INVESTORS FUND	AGOSTINI ANTONIO	121.950
1664		ALLIANZ GLOBAL INVESTORS FUND	AGOSTINI ANTONIO	210.000
1665		ALLIANZ GLOBAL INVESTORS FUND	AGOSTINI ANTONIO	4.748.190
1401		ALLIANZ GLOBAL INVESTORS GMBH FOR ALLIANZ EUROPAVISION	AGOSTINI ANTONIO	275.610
1402		ALLIANZ GLOBAL INVESTORS GMBH FOR ALLIANZ FLEXI RENTENFONDS	AGOSTINI ANTONIO	152.441
1202		ALLIANZ GLOBAL INVESTORS GMBH FOR ALLIANZGI-FONDS GHS	AGOSTINI ANTONIO	50.000
1557		ALLIANZ GLOBAL INVESTORS GMBH FOR ALLIANZGI-FONDS HPT	AGOSTINI ANTONIO	59.062
1195		ALLIANZ GLOBAL INVESTORS GMBH FOR DBI-FONDS ANDUS	AGOSTINI ANTONIO	216.000
420		ALLIANZ GLOBAL INVESTORS KAPITALANLAGEGESELLSCHAFT MBH	AGOSTINI ANTONIO	18.819
421		ALLIANZ GLOBAL INVESTORS KAPITALANLAGEGESELLSCHAFT MBH	AGOSTINI ANTONIO	39.580
2763		ALLIANZ GLR EM AGI EUR HIGH DIVIDEND	AGOSTINI ANTONIO	521.470
2762		ALLIANZ GLR EQ EU RCM BEST STYLES	AGOSTINI ANTONIO	40.330
2895		ALLIANZ RFG FONDS	AGOSTINI ANTONIO	84.210
1661		ALLIANZ STIFTUNGSFONDS NACHHALTIGKEIT	AGOSTINI ANTONIO	67.030
1660		ALLIANZ SUISSE - STRATEGY FUND	AGOSTINI ANTONIO	9.437
1952		ALLIANZ UK+EUROPEAN INV FDS-ALLIANZ EUROPEAN EQUITY INCOME FD	AGOSTINI ANTONIO	70.270

ASSEMBLEA ORDINARIA

10 MAGGIO 2018

Segreteria Societaria - Ufficio Titoli



Unica convocazione

Esito della votazione sul punto 1

Bilancio di esercizio al 31 dicembre 2017 di Eni S.p.A. Deliberazioni relative. Presentazione Bilancio consolidato al 31 dicembre 2017. Relazioni degli Amministratori, del Collegio Sindacale e della Società di revisione.

Elenco Favorevoli

SCHEDA	VPC	NOMINATIVO AZIONISTA	DELEGATO	NUMERO DI AZIONI TOTALE
2949		ALLIANZGI PSDN	AGOSTINI ANTONIO	23.000
1295		ALLIANZGI BEST STYLES INTERNATIONAL EQUITY FUND	AGOSTINI ANTONIO	7.880
1296		ALLIANZGI EUROPE EQUITY DIVIDEND FUND	AGOSTINI ANTONIO	12.770
2927		ALLIANZGI FOND AMMERLAND	AGOSTINI ANTONIO	15.345
2958		ALLIANZGI FONDS ACK	AGOSTINI ANTONIO	4.838
2950		ALLIANZGI FONDS AESAN	AGOSTINI ANTONIO	2.080
2959		ALLIANZGI FONDS AESAN	AGOSTINI ANTONIO	75.400
2942		ALLIANZGI FONDS AEVN	AGOSTINI ANTONIO	20.000
2946		ALLIANZGI FONDS AEVN	AGOSTINI ANTONIO	209.000
2945		ALLIANZGI FONDS AEVN	AGOSTINI ANTONIO	301.800
2948		ALLIANZGI FONDS AEVN	AGOSTINI ANTONIO	347.340
2961		ALLIANZGI FONDS AFE	AGOSTINI ANTONIO	10.686
2932		ALLIANZGI FONDS AFE	AGOSTINI ANTONIO	24.505
2938		ALLIANZGI FONDS AFE	AGOSTINI ANTONIO	26.426
2911		ALLIANZGI FONDS ALLRA	AGOSTINI ANTONIO	5.299
2915		ALLIANZGI FONDS ALPEN	AGOSTINI ANTONIO	3.473
2951		ALLIANZGI FONDS AMEV	AGOSTINI ANTONIO	1.600
2954		ALLIANZGI FONDS AMEV	AGOSTINI ANTONIO	92.500
2903		ALLIANZGI FONDS APNIESA	AGOSTINI ANTONIO	35.000
2900		ALLIANZGI FONDS APNIESA	AGOSTINI ANTONIO	133.691
2920		ALLIANZGI FONDS AVP	AGOSTINI ANTONIO	499
2957		ALLIANZGI FONDS DBS	AGOSTINI ANTONIO	3.332
2964		ALLIANZGI FONDS DPWS	AGOSTINI ANTONIO	2.829

ASSEMBLEA ORDINARIA

10 MAGGIO 2018

Segreteria Societaria - Ufficio Titoli



Unica convocazione

Esito della votazione sul punto 1

Bilancio di esercizio al 31 dicembre 2017 di Eni S.p.A. Deliberazioni relative. Presentazione Bilancio consolidato al 31 dicembre 2017. Relazioni degli Amministratori, del Collegio Sindacale e della Società di revisione.

Elenco Favorevoli

SCHEDA	VPC	NOMINATIVO AZIONISTA	DELEGATO	NUMERO DI AZIONI TOTALE
2902		ALLIANZGI FONDS FEV	AGOSTINI ANTONIO	6.876
2918		ALLIANZGI FONDS FIB	AGOSTINI ANTONIO	30.200
2917		ALLIANZGI FONDS GANO	AGOSTINI ANTONIO	904
2906		ALLIANZGI FONDS GANO 2	AGOSTINI ANTONIO	4.352
2923		ALLIANZGI FONDS GDP	AGOSTINI ANTONIO	13.000
2931		ALLIANZGI FONDS GEW	AGOSTINI ANTONIO	2.256
2930		ALLIANZGI FONDS HNE	AGOSTINI ANTONIO	251.000
2925		ALLIANZGI FONDS MAV	AGOSTINI ANTONIO	5.197
2963		ALLIANZGI FONDS NASPA PENSIONSFONDS	AGOSTINI ANTONIO	6.267
2965		ALLIANZGI FONDS OB PENSION	AGOSTINI ANTONIO	10.365
2921		ALLIANZGI FONDS OJU	AGOSTINI ANTONIO	1.309
2956		ALLIANZGI FONDS PAK	AGOSTINI ANTONIO	1.563
2952		ALLIANZGI FONDS PENSIONS	AGOSTINI ANTONIO	19.267
2935		ALLIANZGI FONDS PF1	AGOSTINI ANTONIO	36.955
2933		ALLIANZGI FONDS PF1	AGOSTINI ANTONIO	37.884
2937		ALLIANZGI FONDS PF2	AGOSTINI ANTONIO	20.515
2939		ALLIANZGI FONDS PF2	AGOSTINI ANTONIO	39.367
2941		ALLIANZGI FONDS PF2	AGOSTINI ANTONIO	80.462
2944		ALLIANZGI FONDS PFALCO	AGOSTINI ANTONIO	8.736
2907		ALLIANZGI FONDS PFD	AGOSTINI ANTONIO	1.238
2926		ALLIANZGI FONDS PGD	AGOSTINI ANTONIO	6.897
2934		ALLIANZGI FONDS PTV2	AGOSTINI ANTONIO	18.785
2940		ALLIANZGI FONDS PTV2	AGOSTINI ANTONIO	61.149

ASSEMBLEA ORDINARIA

10 MAGGIO 2018

Segreteria Societaria - Ufficio Titoli



Unica convocazione

Esito della votazione sul punto 1

Bilancio di esercizio al 31 dicembre 2017 di Eni S.p.A. Deliberazioni relative. Presentazione Bilancio consolidato al 31 dicembre 2017. Relazioni degli Amministratori, del Collegio Sindacale e della Società di revisione.

Elenco Favorevoli

SCHEDA	VPC	NOMINATIVO AZIONISTA	DELEGATO	NUMERO DI AZIONI TOTALE
2936		ALLIANZGI FONDS PTV2	AGOSTINI ANTONIO	67.058
2912		ALLIANZGI FONDS PUK	AGOSTINI ANTONIO	866
2924		ALLIANZGI FONDS RBB	AGOSTINI ANTONIO	17.008
2908		ALLIANZGI FONDS REINVEST	AGOSTINI ANTONIO	1.937
2953		ALLIANZGI FONDS SBNA	AGOSTINI ANTONIO	94.400
2955		ALLIANZGI FONDS STIFTUNGSFONDS WISSENSCH	AGOSTINI ANTONIO	5.904
2943		ALLIANZGI FONDS TOSCA	AGOSTINI ANTONIO	9.702
2910		ALLIANZGI FONDS UGF	AGOSTINI ANTONIO	10.000
2914		ALLIANZGI FONDS VBKD	AGOSTINI ANTONIO	5.693
2919		ALLIANZGI FONDS VEMK	AGOSTINI ANTONIO	2.517
2928		ALLIANZGI FONDS VSBW	AGOSTINI ANTONIO	17.040
2899		ALLIANZGI FONDS VSF	AGOSTINI ANTONIO	958
2909		ALLIANZGI FONDS WERT	AGOSTINI ANTONIO	5.100
2916		ALLIANZGI FONDS ZUBB	AGOSTINI ANTONIO	4.040
2947		ALLIANZGI SVKK	AGOSTINI ANTONIO	2.677
3299		ALLIANZGI-FONDS DSPT	AGOSTINI ANTONIO	138.820
173		ALLSTATE INSURANCE CO BLACKROCK	ROSICA MASSIMO	178.985
162		ALLSTATE LIFE INSURANCE COMPANY	ROSICA MASSIMO	86.440
1227		ALPS INTERNATIONAL SECTOR DIVIDEND DOGS ETF	AGOSTINI ANTONIO	404.905
3177		ALTRIA CLIENT SERVICES MASTER RETIREMENT TRUST	AGOSTINI ANTONIO	11.201
2771		AM 9 ATTN: INTERNATIONALE KAPITALANLAGEG	AGOSTINI ANTONIO	5.233
2809		AMADABLUM PAN EUROPEAN EQUITY FUND	AGOSTINI ANTONIO	83.563
3812		AMATO TANCREDI		3.000

ASSEMBLEA ORDINARIA

10 MAGGIO 2018

Segreteria Societaria - Ufficio Titoli



Unica convocazione

Esito della votazione sul punto 1

Bilancio di esercizio al 31 dicembre 2017 di Eni S.p.A. Deliberazioni relative. Presentazione Bilancio consolidato al 31 dicembre 2017. Relazioni degli Amministratori, del Collegio Sindacale e della Società di revisione.

Elenco Favorevoli

SCHEDA	VPC	NOMINATIVO AZIONISTA	DELEGATO	NUMERO DI AZIONI TOTALE
482		AMBRUZZI DANIELA		275
2034		AMERGEN CLINTON NUCLEAR POWER PLANT NONQUALIFIED FUND ROSICA MASSIMO		8.622
1795		AMERICAN AIRLINES INC., MASTER FIXED BENEFIT PENSION TRUST ROSICA MASSIMO		556.414
1284		AMERICAN BEACON ADVISORS COLLECTIVE INVESTMENT TRUST ROSICA MASSIMO		223.528
1286		AMERICAN BEACON DIVERSIFIED FUND ROSICA MASSIMO		81.433
1285		AMERICAN BEACON INTERNATIONAL EQUITY FUND ROSICA MASSIMO		1.180.461
1217		AMERICAN BUREAU OF SHIPPING AGOSTINI ANTONIO		2.695
1220		AMERICAN CENTURY QUANT EQ FDS INC- MULTI-ASSET REAL RETURN FD AGOSTINI ANTONIO		1.473
1224		AMERICAN CENTURY QUANTITATIVE EQUITY FUNDS, INC. INT CORE EQ AGOSTINI ANTONIO		20.255
1222		AMERICAN CENTURY STRAT ASSET ALL, INC. STRAT ALL MODERATE F AGOSTINI ANTONIO		107.875
1223		AMERICAN CENTURY STRAT ASSET ALL, INC. STRATEGIC ALL AGGR F AGOSTINI ANTONIO		100.712
1221		AMERICAN CENTURY STRATEGIC ASSET ALL, INC. STRAT ALL CONS F AGOSTINI ANTONIO		34.012
321		AMERICAN ELECTRIC POWER MASTER RETIREMENT TRUST AGOSTINI ANTONIO		348.332
323		AMERICAN ELECTRIC POWER SYSTEM RETIREE LIFE INSURANCE TRUST AGOSTINI ANTONIO		46.373
80		AMERICAN ELECTRIC POWER SYSTEM RETIREE MEDICAL TRUST FOR CERTAIN UNION EMPLOYEES AGOSTINI ANTONIO		78.233
365		AMERICAN FUNDS GLOBAL BALANCED FUND ROSICA MASSIMO		2.800.000
2242		AMERICAN HONDA MASTER RETIREMENT TRUST AGOSTINI ANTONIO		363.614
2194		AMERICAN MEDICAL ASSOCIATION ROSICA MASSIMO		20.379
2193		AMERICAN MEDICAL ASSOCIATION ROSICA MASSIMO		65.437
2557		AMJ GLOBAL BALANCE FD 2017 AGOSTINI ANTONIO		2.333
2996		AMP CAP UNHEDGED GL SHS MULTI MAN FUND AGOSTINI ANTONIO		11.813
2992		AMP CAP UNHEDGED GL SHS MULTI MAN FUND AGOSTINI ANTONIO		28.998
2993		AMP CAP UNHEDGED GL SHS MULTI MAN FUND AGOSTINI ANTONIO		66.765

ASSEMBLEA ORDINARIA

10 MAGGIO 2018

Segreteria Societaria - Ufficio Titoli



Unica convocazione

Esito della votazione sul punto 1

Bilancio di esercizio al 31 dicembre 2017 di Eni S.p.A. Deliberazioni relative. Presentazione Bilancio consolidato al 31 dicembre 2017. Relazioni degli Amministratori, del Collegio Sindacale e della Società di revisione.

Elenco Favorevoli

SCHEDA	VPC	NOMINATIVO AZIONISTA	DELEGATO	NUMERO DI AZIONI TOTALE
3007		AMP CAPITAL SPEC INTERN SHARE FUND	AGOSTINI ANTONIO	332.581
2994		AMP INT EQ IND FD HEDGED	AGOSTINI ANTONIO	51.189
2995		AMP INT EQ IND FD HEDGED	AGOSTINI ANTONIO	269.040
893		AMUNDI APOLLINE ACTIONS EUROPE	AGOSTINI ANTONIO	138.774
787		AMUNDI EQUITY EURO CONSERVATIVE	AGOSTINI ANTONIO	253.108
794		AMUNDI ETF FTSE ITALIA PIR UCITS ETF DR	AGOSTINI ANTONIO	205.195
2618		AMUNDI FUNDS II - GLOBAL EQ	AGOSTINI ANTONIO	1.363.959
2615		AMUNDI FUNDS II GLOBAL MULTI	AGOSTINI ANTONIO	26.041
2616		AMUNDI FUNDS II-EURO EQ	AGOSTINI ANTONIO	3.705.911
2619		AMUNDI FUNDS II-EURO EQ VALUE	AGOSTINI ANTONIO	2.468.400
2617		AMUNDI FUNDS II-EURO RESEARCH	AGOSTINI ANTONIO	629.733
2620		AMUNDI FUNDS II-EUROP EQUIT	AGOSTINI ANTONIO	169.688
2633		AMUNDI FUNDS II-GLOBAL MULTI-A	AGOSTINI ANTONIO	43.856
2622		AMUNDI FUNDS II-REAL ASSETS T.	AGOSTINI ANTONIO	350.000
1090		AMUNDI FUNDS SICAV	AGOSTINI ANTONIO	167.469
911		AMUNDI FUNDS SICAV	AGOSTINI ANTONIO	1.399.613
913		AMUNDI INDEX SOLUTIONS	AGOSTINI ANTONIO	4.065.648
762		AMUNDI PATRIMOINE	AGOSTINI ANTONIO	387.795
2634		AMUNDI S.F-EQ PLAN 60	AGOSTINI ANTONIO	27.026
2614		AMUNDI S.F-EURO EQ MARKET PLUS	AGOSTINI ANTONIO	4.970
2543		AMUNDI SGR SPA / AZIONARIO EUROPA	AGOSTINI ANTONIO	429.358
910		AMUNDI SIF	AGOSTINI ANTONIO	20.270
2632		AMUNDI SOLUZIONI IT- PROG. CED	AGOSTINI ANTONIO	35.670

ASSEMBLEA ORDINARIA

10 MAGGIO 2018

Segreteria Societaria - Ufficio Titoli



Unica convocazione

Esito della votazione sul punto 1

Bilancio di esercizio al 31 dicembre 2017 di Eni S.p.A. Deliberazioni relative. Presentazione Bilancio consolidato al 31 dicembre 2017. Relazioni degli Amministratori, del Collegio Sindacale e della Società di revisione.

Elenco Favorevoli

SCHEDA	VPC	NOMINATIVO AZIONISTA	DELEGATO	NUMERO DI AZIONI TOTALE
2630		AMUNDI SOLUZIONI IT- PROG. CED	AGOSTINI ANTONIO	40.680
2623		AMUNDI SOLUZIONI IT- PROG. CED	AGOSTINI ANTONIO	67.630
2631		AMUNDI SOLUZIONI IT- PROG. CED	AGOSTINI ANTONIO	70.550
2625		AMUNDI SOLUZIONI IT- PROG. CED	AGOSTINI ANTONIO	77.133
2624		AMUNDI SOLUZIONI IT- PROG. CED	AGOSTINI ANTONIO	81.003
2627		AMUNDI SOLUZIONI IT- PROG. CED	AGOSTINI ANTONIO	90.917
2629		AMUNDI SOLUZIONI IT- PROG. CED	AGOSTINI ANTONIO	92.940
2628		AMUNDI SOLUZIONI IT- PROG. CED	AGOSTINI ANTONIO	106.940
2626		AMUNDI SOLUZIONI IT- PROG. CED	AGOSTINI ANTONIO	136.364
729		AMUNDI VALEURS DURABLES	AGOSTINI ANTONIO	132.040
1358		ANCHOR SERIES TRUST SA WELLINGTON NATURAL RESOURCES	AGOSTINI ANTONIO	89.299
2425		ANGELINI SANTA	COLLEONI ANGELO	2.517
1232		ANIMA FUNDS PLC	TREVISAN DARIO	5.400
1229		ANIMA FUNDS PLC	TREVISAN DARIO	36.000
1231		ANIMA FUNDS PLC	TREVISAN DARIO	81.000
1230		ANIMA FUNDS PLC	TREVISAN DARIO	162.327
1228		ANIMA FUNDS PLC	TREVISAN DARIO	299.695
3454		ANIMA SGR SPA	TREVISAN DARIO	132.523
3447		ANIMA SGR SPA	TREVISAN DARIO	162.270
3461		ANIMA SGR SPA	TREVISAN DARIO	175.050
3445		ANIMA SGR SPA	TREVISAN DARIO	178.127
3459		ANIMA SGR SPA	TREVISAN DARIO	225.000
3460		ANIMA SGR SPA	TREVISAN DARIO	332.455

ASSEMBLEA ORDINARIA

10 MAGGIO 2018

Segreteria Societaria - Ufficio Titoli



Unica convocazione

Esito della votazione sul punto 1

Bilancio di esercizio al 31 dicembre 2017 di Eni S.p.A. Deliberazioni relative. Presentazione Bilancio consolidato al 31 dicembre 2017. Relazioni degli Amministratori, del Collegio Sindacale e della Società di revisione.

Elenco Favorevoli

SCHEDA	VPC	NOMINATIVO AZIONISTA	DELEGATO	NUMERO DI AZIONI TOTALE
3446		ANIMA SGR SPA	TREVISAN DARIO	336.510
3457		ANIMA SGR SPA	TREVISAN DARIO	360.000
3442		ANIMA SGR SPA	TREVISAN DARIO	533.908
3444		ANIMA SGR SPA	TREVISAN DARIO	630.000
3455		ANIMA SGR SPA	TREVISAN DARIO	935.056
3458		ANIMA SGR SPA	TREVISAN DARIO	986.260
3441		ANIMA SGR SPA	TREVISAN DARIO	1.426.136
3456		ANIMA SGR SPA	TREVISAN DARIO	1.876.680
3449		ANIMA SGR SPA ANIMA CRESCITA ITALIA	TREVISAN DARIO	633.247
3443		ANIMA SGR SPA ANIMA STAR ITALIA ALTO POT	TREVISAN DARIO	369.000
3448		ANIMA SGR SPA GLOBAL MACRODIVERSIFIED	TREVISAN DARIO	9.540
2602		ANTARIUS ROTATION SECTORIELLE	AGOSTINI ANTONIO	18
3396		ANTIPODES GLOBAL FUND	ROSICA MASSIMO	1.280.633
3397		ANTIPODES GLOBAL FUND - LONG ONLY	ROSICA MASSIMO	246.877
3106		ANTIPODES GLOBAL FUND - UCITS ATT	AGOSTINI ANTONIO	84.609
3163		ANZ ETFS EURO STOXX 50 ETF	AGOSTINI ANTONIO	45.601
3155		ANZ WHOLESALE INTERN.SHARE No. 1 FUND	AGOSTINI ANTONIO	8.459
133		AOHIT HAI RHUMLINE EAFE THE ARCHDIOCESE OF HARTFORD INVESTMENT TRUST	AGOSTINI ANTONIO	2.819
341		AP7 EQUITY FUND	AGOSTINI ANTONIO	2.543.243
3575		APA SOLIDARITE FCP	ROSICA MASSIMO	1.235
204		APL RB EQ DEV MIRA	AGOSTINI ANTONIO	6.696
1238		AQR ACTIVE MARKET PREMIA MASTER ACCOUNT, L.P.	AGOSTINI ANTONIO	1.467
1482		AQR COLLECTIVE INVESTMENT TRUST	AGOSTINI ANTONIO	35.913

ASSEMBLEA ORDINARIA

10 MAGGIO 2018

Segreteria Societaria - Ufficio Titoli



Unica convocazione

Esito della votazione sul punto 1

Bilancio di esercizio al 31 dicembre 2017 di Eni S.p.A. Deliberazioni relative. Presentazione Bilancio consolidato al 31 dicembre 2017. Relazioni degli Amministratori, del Collegio Sindacale e della Società di revisione.

Elenco Favorevoli

SCHEDA	VPC	NOMINATIVO AZIONISTA	DELEGATO	NUMERO DI AZIONI TOTALE
1481		AQR COLLECTIVE INVESTMENT TRUST	AGOSTINI ANTONIO	43.790
1239		AQR COLLECTIVE INVESTMENT TRUST	AGOSTINI ANTONIO	174.439
1243		AQR CUSTOMIZED REAL RETURN OFFSHORE FUND, L.P.	AGOSTINI ANTONIO	37.477
504		AQR DELTA MASTER ACCOUNT LP COOGIER FIDUCIARY SERVICES (CAYMAN) LTD	AGOSTINI ANTONIO	2.140
505		AQR DELTA SAPPHIRE FUND LP	AGOSTINI ANTONIO	188
1237		AQR FUNDS - AQR ALTERNATIVE RISK PREMIA FUND	AGOSTINI ANTONIO	36.425
3352		AQR FUNDS - AQR EMERGING MOMENTUM	AGOSTINI ANTONIO	4.991
3349		AQR FUNDS - AQR EMERGING MOMENTUM	AGOSTINI ANTONIO	11.419
3351		AQR FUNDS - AQR EMERGING MOMENTUM	AGOSTINI ANTONIO	70.558
3350		AQR FUNDS - AQR EMERGING MOMENTUM	AGOSTINI ANTONIO	203.342
1923		AQR FUNDS - AQR EQUITY MARKET NEUTRAL FUND	AGOSTINI ANTONIO	944.614
1242		AQR FUNDS - AQR INT RELAXED CONSTRAINT EQUITY FUND	AGOSTINI ANTONIO	28.470
1925		AQR FUNDS - AQR LONG SHORT EQUITY FUND	AGOSTINI ANTONIO	2.051.578
1919		AQR FUNDS- AQR STYLE PREMIA ALTERNATIVE FUND	AGOSTINI ANTONIO	1.116.211
1924		AQR FUNDS- AQR STYLE PREMIA ALTERNATIVE LV FUND	AGOSTINI ANTONIO	43.316
1985		AQR GLOBAL ENHANCED EQUITY FUND	AGOSTINI ANTONIO	304.093
1928		AQR GLOBAL LONG-SHORT QUNITY FUND	AGOSTINI ANTONIO	83.998
1250		AQR INTERNATIONAL EQUITY FUND II, L.P.	AGOSTINI ANTONIO	70.880
1241		AQR INTERNATIONAL EQUITY EDGE FUND, L.P.	AGOSTINI ANTONIO	365
1240		AQR INTERNATIONAL EQUITY INTEGRATED ALPHA FUND, L.P.	AGOSTINI ANTONIO	4.759
506		AQR LUX FUNDS II-AQR ALTERNATIVE RISK PREMIA FCP FUND I	AGOSTINI ANTONIO	427
507		AQR MULTI-STRATEGY FUND VI LP CO AQR CAPITAL MGM LLC	AGOSTINI ANTONIO	108
1927		AQR R.C. EQUITY AUSTRALIA FUND	AGOSTINI ANTONIO	15.063

ASSEMBLEA ORDINARIA

10 MAGGIO 2018

Segreteria Societaria - Ufficio Titoli



Unica convocazione

Esito della votazione sul punto 1

Bilancio di esercizio al 31 dicembre 2017 di Eni S.p.A. Deliberazioni relative. Presentazione Bilancio consolidato al 31 dicembre 2017. Relazioni degli Amministratori, del Collegio Sindacale e della Società di revisione.

Elenco Favorevoli

SCHEDA	VPC	NOMINATIVO AZIONISTA	DELEGATO	NUMERO DI AZIONI TOTALE
1246		AQR REAL ASSET FUND II, L.P.	AGOSTINI ANTONIO	7.708
1247		AQR REAL RETURN MASTER ACCOUNT, L.P.	AGOSTINI ANTONIO	102.672
508		AQR STYLE PREMIA MASTER ACCOUNT LP CO AQR CAPITAL MGM LLC	AGOSTINI ANTONIO	12.253
509		AQR SYSTEMATIC TOTAL RETURN MASTER ACCOUNT L.P.	AGOSTINI ANTONIO	143
2028		AQR TAX ADVANTAGED ABSOLUTE RETURN FUND LP	AGOSTINI ANTONIO	8.656
2022		AQR TAX ADVANTAGED GLOBAL RELAXED CONSTRAINT EQUITY FUND	AGOSTINI ANTONIO	30.066
510		AQR TAX ADVANTAGED MANAGED FUTURES MASTER ACCOUNT L.P.	AGOSTINI ANTONIO	3
1926		AQR Tax Plus U.S. Relaxed Constraint Equity Fund	AGOSTINI ANTONIO	3.883
3788		AQR UCITS FUNDS	AGOSTINI ANTONIO	22.138
3035		ARABELLE INVESTISSEMENTS	AGOSTINI ANTONIO	4.500
2416		ARBEJDSMARKEDETS TILLAEGSPENSION	AGOSTINI ANTONIO	635.148
209		ARC RB EQ DEV KAITOS	AGOSTINI ANTONIO	2.514
468		ARCA FONDI SPA - FONDO ARCA AZIONI ITALIA	TREVISAN DARIO	3.000.000
2185		ARIA CO PTY LTD AS TRUSTEE FOR COMBINED INVESTMENTS FUND	ROSICA MASSIMO	607.336
3757		ARK LIFE ASSURANCE COMPANY LIMITED	AGOSTINI ANTONIO	7.400
3756		ARK LIFE ASSURANCE COMPANY LIMITED	AGOSTINI ANTONIO	12.069
3755		ARK LIFE ASSURANCE COMPANY LIMITED	AGOSTINI ANTONIO	22.193
3754		ARK LIFE ASSURANCE COMPANY LIMITED	AGOSTINI ANTONIO	33.894
3758		ARK LIFE ASSURANCE COMPANY LIMITED	AGOSTINI ANTONIO	75.111
1116		ARKWRIGHT, LLC	ROSICA MASSIMO	3.464
1118		ARKWRIGHT, LLC	ROSICA MASSIMO	6.587
2558		ARRCO LONG TERM B	AGOSTINI ANTONIO	117.234
2560		ARRCO LONG TERM E	AGOSTINI ANTONIO	47.363

ASSEMBLEA ORDINARIA

10 MAGGIO 2018

Segreteria Societaria - Ufficio Titoli



Unica convocazione

Esito della votazione sul punto 1

Bilancio di esercizio al 31 dicembre 2017 di Eni S.p.A. Deliberazioni relative. Presentazione Bilancio consolidato al 31 dicembre 2017. Relazioni degli Amministratori, del Collegio Sindacale e della Società di revisione.

Elenco Favorevoli

SCHEDA	VPC	NOMINATIVO AZIONISTA	DELEGATO	NUMERO DI AZIONI TOTALE
862		ARRCO LONG TERME D ACTIONS	AGOSTINI ANTONIO	166.225
2562		ARRCO QUANT 1	AGOSTINI ANTONIO	414.988
1459		ARROWSTREET (CANADA) GLOBAL ALL-COUNTRY FUND I	AGOSTINI ANTONIO	740.907
1460		ARROWSTREET (CANADA) GLOBAL ALL-COUNTRY FUND II	AGOSTINI ANTONIO	160.830
2003		ARROWSTREET (CANADA) GLOBAL GLOBAL WORLD ALPHA EXTENSION FUND I	AGOSTINI ANTONIO	324.889
1462		ARROWSTREET (CANADA) GLOBAL WORLD FUND I	AGOSTINI ANTONIO	152.269
1461		ARROWSTREET (CANADA) INTL DEVELOPED MARKET EX US FUND I	AGOSTINI ANTONIO	59.440
2009		ARROWSTREET ACWI ALPHA EXTENSION FUND III	AGOSTINI ANTONIO	110.108
2024		ARROWSTREET ACWI EX US ALPHA EXTENSION FUND VII	AGOSTINI ANTONIO	4.409
2027		ARROWSTREET CAPITAL GLOBAL ALL COUNTRY ALPHA EXTENSION FUND	AGOSTINI ANTONIO	23.823
2007		ARROWSTREET CAPITAL GLOBAL ALL COUNTRY ALPHA EXTENSION FUND	AGOSTINI ANTONIO	13.158
2008		ARROWSTREET CAPITAL GLOBAL ALL COUNTRY ALPHA EXTENSION FUND	AGOSTINI ANTONIO	95.666
656		ARROWSTREET CAPITAL GLOBAL ALL COUNTRY ALPHA EXTENSION FUND (CAYMAN) LIMITED	AGOSTINI ANTONIO	167.717
66		ARROWSTREET COLLECTIVE INVESTMENT TRUST	AGOSTINI ANTONIO	35.782
659		ARROWSTREET EAFE ALPHA EXTENSION FUND II	AGOSTINI ANTONIO	195.637
2025		ARROWSTREET GLOBAL ALPHA EXTENSION FUND I	AGOSTINI ANTONIO	4.727
1244		ARROWSTREET GLOBAL EQUITY ACWI TRUST FUND	AGOSTINI ANTONIO	81.550
658		ARROWSTREET GLOBAL EQUITY ALPHA EXTENSION FUND	AGOSTINI ANTONIO	470.381
602		ARROWSTREET INTERNATIONAL EQUITY - ALPHA EXTENSION FUND II	AGOSTINI ANTONIO	152.266
1249		ARROWSTREET INTERNATIONAL EQUITY ACWI EX US TRUST FUND	AGOSTINI ANTONIO	379.211
1248		ARROWSTREET INTERNATIONAL EQUITY EAFE TRUST FUND	AGOSTINI ANTONIO	131.209
1245		ARROWSTREET MULTI-STRATEGY UMBRELLA PLC	AGOSTINI ANTONIO	869.703
657		ARROWSTREET US GROUP TRUST	AGOSTINI ANTONIO	269.471

ASSEMBLEA ORDINARIA

10 MAGGIO 2018

Segreteria Societaria - Ufficio Titoli



Unica convocazione

Esito della votazione sul punto 1

Bilancio di esercizio al 31 dicembre 2017 di Eni S.p.A. Deliberazioni relative. Presentazione Bilancio consolidato al 31 dicembre 2017. Relazioni degli Amministratori, del Collegio Sindacale e della Società di revisione.

Elenco Favorevoli

SCHEDA	VPC	NOMINATIVO AZIONISTA	DELEGATO	NUMERO DI AZIONI TOTALE
3341		ARTEMIS GLOBAL EQUITY INCOME FUND	ROSICA MASSIMO	66.442
1767		ARTHUR ELAINE MARGULIS JTWR	AGOSTINI ANTONIO	1.144
2102		ASCENSION ALPHA FUND, LLC	AGOSTINI ANTONIO	196.117
2101		ASCENSION ALPHA FUND, LLC	AGOSTINI ANTONIO	753.491
2058		ASCENSION HEALTHCARE MASTER PENSION TRUST	AGOSTINI ANTONIO	106.200
2059		ASCENSION HEALTHCARE MASTER PENSION TRUST	AGOSTINI ANTONIO	377.130
2177		ASHMORE GLOBAL CONSOLIDATION & RECOVERY	ROSICA MASSIMO	6.343
800		ASSISTANCE PROTECTION JURIDIQUE	ROSICA MASSIMO	20.686
3373		ASSOCIATION BIENF RETR POL VILLE MONTREA	ROSICA MASSIMO	18.700
3380		ASSOCIATION BIENF RETR POL VILLE MONTREA	ROSICA MASSIMO	34.900
802		ASSURANCES BANQUE POPULAIRE IARD	ROSICA MASSIMO	31.110
735		ASSURDIX	AGOSTINI ANTONIO	15
156		AST BLKRK GLBL STR INT SAE PDDC	ROSICA MASSIMO	7.505
28		AST FRK K2 GAR PORT GLB EQ PDC8	ROSICA MASSIMO	10.201
380		AST GS MULTI ASSET PORT LIQ PDHB	AGOSTINI ANTONIO	45.869
157		AST JPM GL THEM PORT 2 INT EME PDNB	AGOSTINI ANTONIO	4.237
158		AST NEW DISC AA PORT PDJE TS W	AGOSTINI ANTONIO	74.500
225		ASV RB EQ DEV MENKAR	AGOSTINI ANTONIO	6.736
336		ATFF TS W	AGOSTINI ANTONIO	91.400
261		ATIVO CAPITAL	ROSICA MASSIMO	19.010
2100		ATIVO INTERNATIONAL EQUITY FUND LP	ROSICA MASSIMO	45.500
771		ATOUT EUROLAND CORE	AGOSTINI ANTONIO	150.994
772		ATOUT EUROLAND HAUT RENDEMENT	AGOSTINI ANTONIO	3.458

ASSEMBLEA ORDINARIA

10 MAGGIO 2018

Segreteria Societaria - Ufficio Titoli



Unica convocazione

Esito della votazione sul punto 1

Bilancio di esercizio al 31 dicembre 2017 di Eni S.p.A. Deliberazioni relative. Presentazione Bilancio consolidato al 31 dicembre 2017. Relazioni degli Amministratori, del Collegio Sindacale e della Società di revisione.

Elenco Favorevoli

SCHEDA	VPC	NOMINATIVO AZIONISTA	DELEGATO	NUMERO DI AZIONI TOTALE
773		ATOUT EUROLAND RESTRUCTURATION	AGOSTINI ANTONIO	3.401
766		ATOUT EUROPE HAUT RENDEMENT	AGOSTINI ANTONIO	11
767		ATOUT EUROPE SMART BETA	AGOSTINI ANTONIO	8.262
777		ATOUT FRANCE SMART	AGOSTINI ANTONIO	5.631
739		ATOUT MODERATIONS	AGOSTINI ANTONIO	190.531
218		ATSF GOLDMAN INTL	AGOSTINI ANTONIO	51.377
3371		AURION INTERNATIONAL DAILY EQUITY FD	ROSICA MASSIMO	9.206
2988		AUSTRALIAN CATHOLIC SUPERAN RETIREM FUND	AGOSTINI ANTONIO	36.420
682		AUSTSAFE SUPERANNUATION FUND	AGOSTINI ANTONIO	39.644
12		AUTORIDADE MONETARIA DE MACAU	AGOSTINI ANTONIO	224.820
511		AVIVA INVESTORS INTERNATIONAL INDEX TRACKING FUND	AGOSTINI ANTONIO	68.194
3347		AVIVA LIFE & PENSIONS UK LIMITED	AGOSTINI ANTONIO	6.151
3275		AVIVA LIFE & PENSIONS UK LIMITED	AGOSTINI ANTONIO	8.406
3348		AVIVA LIFE & PENSIONS UK LIMITED	AGOSTINI ANTONIO	46.853
3274		AVIVA LIFE & PENSIONS UK LIMITED	AGOSTINI ANTONIO	50.430
3273		AVIVA LIFE & PENSIONS UK LIMITED	AGOSTINI ANTONIO	50.719
3421		AVIVA LIFE AND PENSIONS UK LIMITED	AGOSTINI ANTONIO	22.260
3003		AVSUPER FUND	AGOSTINI ANTONIO	24.898
3043		AXA AA DIVERSFIE INDICIEL 1	AGOSTINI ANTONIO	108.974
2966		AXA ASSICURAZIONI SPA	AGOSTINI ANTONIO	33.000
3608		AXA EQUITABLE LIFE INSURANCE CO	AGOSTINI ANTONIO	2.740
3609		AXA EQUITABLE LIFE INSURANCE CO	AGOSTINI ANTONIO	24.042
2960		AXA EURO DIVIDEND D	AGOSTINI ANTONIO	12.000

ASSEMBLEA ORDINARIA

10 MAGGIO 2018

Segreteria Societaria - Ufficio Titoli



Unica convocazione

Esito della votazione sul punto 1

Bilancio di esercizio al 31 dicembre 2017 di Eni S.p.A. Deliberazioni relative. Presentazione Bilancio consolidato al 31 dicembre 2017. Relazioni degli Amministratori, del Collegio Sindacale e della Società di revisione.

Elenco Favorevoli

SCHEDA	VPC	NOMINATIVO AZIONISTA	DELEGATO	NUMERO DI AZIONI TOTALE
2962		AXA EURO DIVIDEND L	AGOSTINI ANTONIO	9.600
2896		AXA EURO DIVIDEND S	AGOSTINI ANTONIO	24.800
3038		AXA INDICE EURO	AGOSTINI ANTONIO	212.342
512		AXA LIFE INSURANCE SINGAPORE PTE LTD	AGOSTINI ANTONIO	18.400
179		AXA MPS FINANCIAL DAC	AGOSTINI ANTONIO	525.000
3040		AXA OR E MATIERES PREMIERES	AGOSTINI ANTONIO	52.901
1251		AXA ROSENBERG EQUITY ALPHA TRUST	AGOSTINI ANTONIO	11.200
1553		AXA SWISS INSTITUTIONAL FUND - EQUITIES GLOBAL EX SWITZERLAND	AGOSTINI ANTONIO	12.800
3041		AXA VALEURS EURO	AGOSTINI ANTONIO	429.000
1657		AXA WORLD FUNDS	AGOSTINI ANTONIO	3.649
1653		AXA WORLD FUNDS	AGOSTINI ANTONIO	7.600
1652		AXA WORLD FUNDS	AGOSTINI ANTONIO	11.170
1654		AXA WORLD FUNDS	AGOSTINI ANTONIO	16.800
1655		AXA WORLD FUNDS	AGOSTINI ANTONIO	51.000
1656		AXA WORLD FUNDS	AGOSTINI ANTONIO	670.000
1651		AXA WORLD FUNDS	AGOSTINI ANTONIO	1.500.000
3039		AXIVA ACTION 1	AGOSTINI ANTONIO	7.474
312		AZL INTERNATIONAL INDEX FUND	ROSICA MASSIMO	324.033
117		AZL NFJ INTERNATIONAL VALUE FUND	ROSICA MASSIMO	9.027
2036		BAE SYSTEMS PENSION FUNDS COMMON INVESTMENT FUND	AGOSTINI ANTONIO	159.132
3573		BALL PACKAGING EUROPE	ROSICA MASSIMO	1.000
3143		BANCO CENTRAL DE TIMOR EST	AGOSTINI ANTONIO	175.727
3151		BANCO CENTRAL DE TIMOR EST	AGOSTINI ANTONIO	178.008

ASSEMBLEA ORDINARIA

10 MAGGIO 2018

Segreteria Societaria - Ufficio Titoli



Unica convocazione

Esito della votazione sul punto 1

Bilancio di esercizio al 31 dicembre 2017 di Eni S.p.A. Deliberazioni relative. Presentazione Bilancio consolidato al 31 dicembre 2017. Relazioni degli Amministratori, del Collegio Sindacale e della Società di revisione.

Elenco Favorevoli

SCHEDA	VPC	NOMINATIVO AZIONISTA	DELEGATO	NUMERO DI AZIONI TOTALE
3150		BANCO CENTRAL DE TIMOR-LESTE (BCTL)	AGOSTINI ANTONIO	74.646
2405		BANCO NACIONAL DE PANAMA, ACTING AS TRUSTEE OF THE FIDEICOMISO DE FONDO DE AHORRO I	AGOSTINI ANTONIO	11.261
3451		BANCOPOSTA AZ INTERNAZIONALE	TREVISAN DARIO	225.000
3450		BANCOPOSTA FONDI SPA BANCOPOSTA MIX 3	TREVISAN DARIO	191.970
3452		BANCOPOSTA MIX 1	TREVISAN DARIO	90.000
3453		BANCOPOSTA MIX 2	TREVISAN DARIO	171.000
2096		BANK NEGARA MALAYSIA	ROSICA MASSIMO	177.246
2086		BANK OF BOTSWANA	AGOSTINI ANTONIO	28.375
2085		BANK OF BOTSWANA	ROSICA MASSIMO	61.269
1505		BANK OF KOREA	AGOSTINI ANTONIO	4.930
1497		BANK OF KOREA	ROSICA MASSIMO	40.264
1498		BANK OF KOREA	ROSICA MASSIMO	108.897
3087		BANQUE PICTET & CIE SA	AGOSTINI ANTONIO	434
3078		BANQUE PICTET & CIE SA	AGOSTINI ANTONIO	2.066
3091		BANQUE PICTET AND CIE EUROPE SA	AGOSTINI ANTONIO	67.355
2049		BAPTIST FOUNDATION OF TEXAS DBA HIGHGROUND ADVISORS	ROSICA MASSIMO	64.763
2050		BAPTIST FOUNDATION OF TEXAS DBA HIGHGROUND ADVISORS	ROSICA MASSIMO	189.751
3212		BAPTIST HEALTH SOUTH FLORIDA INC	ROSICA MASSIMO	317.182
826		BARCLAYS WEALTH MANAGERS FRANCESCA	ROSICA MASSIMO	23.000
2998		BARROW HANLEY GLOBAL EQUITY TRUST	AGOSTINI ANTONIO	44.887
2197		BATTELLE MEMORIAL INSTITUTE	AGOSTINI ANTONIO	15.600
3749		BAYERINVEST KAPITALVERWALTUNGSGESELLSCHA	ROSICA MASSIMO	44.739
2748		BAYERN INVEST LIBI-Fonds	ROSICA MASSIMO	33.684

ASSEMBLEA ORDINARIA

10 MAGGIO 2018

Segreteria Societaria - Ufficio Titoli



Unica convocazione

Esito della votazione sul punto 1

Bilancio di esercizio al 31 dicembre 2017 di Eni S.p.A. Deliberazioni relative. Presentazione Bilancio consolidato al 31 dicembre 2017. Relazioni degli Amministratori, del Collegio Sindacale e della Società di revisione.

Elenco Favorevoli

SCHEDA	VPC	NOMINATIVO AZIONISTA	DELEGATO	NUMERO DI AZIONI TOTALE
2749		BAYERN INVEST VECO-Fonds	ROSICA MASSIMO	23.540
2746		BAYERNINVEST KVG MBH	ROSICA MASSIMO	1.172.061
2889		BAYVK A1 FONDS	AGOSTINI ANTONIO	438.460
2905		BAYVK A4 FONDS	AGOSTINI ANTONIO	35.003
2872		BBH CO BOSTON CUSTODIAN FOR GALLERY TRUST - MONDRIAN INTERNATIONAL EQUITY FUND	AGOSTINI ANTONIO	817.485
3314		BBP INKA	ROSICA MASSIMO	34.000
5		BBVABCO DEPOSITARIOINVEST FUNDS	AGOSTINI ANTONIO	804.706
109		BCT POOLED INVESTMENT FUND SERIES DYNAMIC EUROPEAN EQUITY FUND	ROSICA MASSIMO	297.194
2095		BEAT DRUGS FUND ASSOCIATION	ROSICA MASSIMO	2.943
1108		BEAUMONT HEALTH	AGOSTINI ANTONIO	7.191
1107		BEAUMONT HEALTH MASTER RETIREMENT TRUST	AGOSTINI ANTONIO	7.718
1106		BEAUMONT HEALTH POOLED INVESTMENT PARTNERSHIP	AGOSTINI ANTONIO	672
3353		BELEGGINGSFONDS BELCENA	AGOSTINI ANTONIO	10.690
403		BELL ATLANTIC MASTER TRUST	AGOSTINI ANTONIO	11.405
402		BELL ATLANTIC MASTER TRUST	ROSICA MASSIMO	299.920
238		BELLSOUTH CORP RFA VEBA TRUST	ROSICA MASSIMO	70.540
514		BERESFORD FUNDS PLC	AGOSTINI ANTONIO	15.814
513		BERESFORD FUNDS PLC	AGOSTINI ANTONIO	33.094
515		BERESFORD FUNDS PLC	AGOSTINI ANTONIO	52.371
516		BERESFORD FUNDS PLC - SETANTA INCOME OPPORTUNITIES FUND	AGOSTINI ANTONIO	81.850
792		BERHANE MIGLION GABRIELE	AGOSTINI ANTONIO	3.235
3585		BEROLINARENT DEKA	AGOSTINI ANTONIO	9.059
2873		BEST INVESTMENT CORPORATION	AGOSTINI ANTONIO	42.953

ASSEMBLEA ORDINARIA

10 MAGGIO 2018

Segreteria Societaria - Ufficio Titoli



Unica convocazione

Esito della votazione sul punto 1

Bilancio di esercizio al 31 dicembre 2017 di Eni S.p.A. Deliberazioni relative. Presentazione Bilancio consolidato al 31 dicembre 2017. Relazioni degli Amministratori, del Collegio Sindacale e della Società di revisione.

Elenco Favorevoli

SCHEDA	VPC	NOMINATIVO AZIONISTA	DELEGATO	NUMERO DI AZIONI TOTALE
3412		BF AND M LIFE INSURANCE COMPANY	ROSICA MASSIMO	53.014
313		BGF FLEX MULTI ASSET GBL EQ PF	ROSICA MASSIMO	1.109
314		BGF WORLD ENERGY FD NAT RES	ROSICA MASSIMO	448.688
1759		BGI MSCI EAFE EQUITY INDEX NON-LENDABLE FUND B	ROSICA MASSIMO	705.270
1760		BGI MSCI EMU IMI INDEX FUND B	ROSICA MASSIMO	2.303
1758		BGI MSCI EUROPE EQUITY INDEX FUND B	ROSICA MASSIMO	750.800
517		BHC MULTI-FACTOR MASTER FUND LP	ROSICA MASSIMO	10.123
2898		BI FINANZFONDS	AGOSTINI ANTONIO	22.315
1501		BIMCOR GLOBAL EQUITY POOLED FUND	AGOSTINI ANTONIO	5.505
1500		BIMCOR OVERSEAS POOLED FUND	ROSICA MASSIMO	60.763
518		BLACK DIAMOND OFFSHORE LTD .	AGOSTINI ANTONIO	69.882
519		BLACK DIAMOND RELATIVE VALUE	AGOSTINI ANTONIO	44.738
520		BLACK DIAMOND RELATIVE VALUE OFFSHORE LTD.	AGOSTINI ANTONIO	167.165
268		BLACKROCK ACWI USIMI	ROSICA MASSIMO	754.466
206		BLACKROCK ALL CAP ENERGY RESOURCES	ROSICA MASSIMO	20.251
1910		BLACKROCK AM DE AG FOR ISHARES EURO STOXX 50 UCITS ETF (DE)	ROSICA MASSIMO	8.649.746
1911		BLACKROCK AM DE FOR ISHARES EURO STOXX UCITS ETF (DE)	ROSICA MASSIMO	927.596
1912		BLACKROCK AM DE FOR ISHARES STOXX EUROPE 50 UCITS ETF (DE)	ROSICA MASSIMO	156.810
1915		BLACKROCK AM DE FOR ISHARES STOXX EUROPE 600 UCITS ETF (DE)	ROSICA MASSIMO	2.115.880
1913		BLACKROCK AM DE FOR ISHS STOXX EUROPE LARGE 200 UCITS ETF (DE)	ROSICA MASSIMO	26.801
1918		BLACKROCK AM SCHWEIZ AG OBO BIFS WORLD EX SWITZ EQ INDEX FUND	ROSICA MASSIMO	50.558
2394		BLACKROCK AUTHORISED CONTRACTUAL SCHEME I	ROSICA MASSIMO	188.261
2395		BLACKROCK AUTHORISED CONTRACTUAL SCHEME I	ROSICA MASSIMO	207.194

ASSEMBLEA ORDINARIA

10 MAGGIO 2018

Segreteria Societaria - Ufficio Titoli



Unica convocazione

Esito della votazione sul punto 1

Bilancio di esercizio al 31 dicembre 2017 di Eni S.p.A. Deliberazioni relative. Presentazione Bilancio consolidato al 31 dicembre 2017. Relazioni degli Amministratori, del Collegio Sindacale e della Società di revisione.

Elenco Favorevoli

SCHEDA	VPC	NOMINATIVO AZIONISTA	DELEGATO	NUMERO DI AZIONI TOTALE
2396		BLACKROCK AUTHORISED CONTRACTUAL SCHEME I ROSICA MASSIMO		696.049
2393		BLACKROCK AUTHORISED CONTRACTUAL SCHEME I ROSICA MASSIMO		338.285
2397		BLACKROCK AUTHORISED CONTRACTUAL SCHEME I ROSICA MASSIMO		466.701
1747		BLACKROCK CDN MSCI EAFE EQUITY INDEX FUND ROSICA MASSIMO		925.680
1749		BLACKROCK CDN MSCI EAFE INDEX PLUS FUND ROSICA MASSIMO		18.445
1748		BLACKROCK CDN WORLD INDEX FUND ROSICA MASSIMO		65.810
126		BLACKROCK COMMODITY STRATEGIES FUND OF BLACKROCK FUNDS ROSICA MASSIMO		11.902
1753		BLACKROCK ENERGY AND RESOURCES TRUST ROSICA MASSIMO		131.189
3213		BLACKROCK FISSION INDEXED INTERNATIONAL EQUITY FUND ROSICA MASSIMO		129.173
138		BLACKROCK GLBL OP VI FD OF BR VS FD ROSICA MASSIMO		14.348
181		BLACKROCK GLOBAL FUNDS ROSICA MASSIMO		25.077
1671		BLACKROCK GLOBAL INDEX FUNDS ROSICA MASSIMO		58.659
1672		BLACKROCK GLOBAL INDEX FUNDS ROSICA MASSIMO		125.321
1752		BLACKROCK INDEX FUNDS INC.-BLACKROCK INTERNATIONAL INDEX FUND ROSICA MASSIMO		1.967.987
3759		BLACKROCK INDEX SELECTION FUND AGOSTINI ANTONIO		26.254
3760		BLACKROCK INDEX SELECTION FUND AGOSTINI ANTONIO		48.806
3763		BLACKROCK INDEX SELECTION FUND AGOSTINI ANTONIO		63.717
3761		BLACKROCK INDEX SELECTION FUND AGOSTINI ANTONIO		846.732
3762		BLACKROCK INDEX SELECTION FUND AGOSTINI ANTONIO		1.086.871
1750		BLACKROCK INST TRUST CO NA INV FUNDSFOR EMPLOYEE BENEFIT TR ROSICA MASSIMO		325.537
1744		BLACKROCK INST TRUST CO NA INV FUNDSFOR EMPLOYEE BENEFIT TR ROSICA MASSIMO		4.351.474
3113		BLACKROCK INSTITUTIONAL POOLED FUNDS PLC AGOSTINI ANTONIO		729
3112		BLACKROCK INSTITUTIONAL POOLED FUNDS PLC AGOSTINI ANTONIO		284.870

ASSEMBLEA ORDINARIA

10 MAGGIO 2018

Segreteria Societaria - Ufficio Titoli



Unica convocazione

Esito della votazione sul punto 1

Bilancio di esercizio al 31 dicembre 2017 di Eni S.p.A. Deliberazioni relative. Presentazione Bilancio consolidato al 31 dicembre 2017. Relazioni degli Amministratori, del Collegio Sindacale e della Società di revisione.

Elenco Favorevoli

SCHEDA	VPC	NOMINATIVO AZIONISTA	DELEGATO	NUMERO DI AZIONI TOTALE
3356		BLACKROCK INSTITUTIONAL TRUST COMPANY N.A. INVESTMENT FUNDSFOR EMPLOYEE BENEFIT T	ROSICA MASSIMO	4.000.645
3185		BLACKROCK INTERNATIONAL ALPHA TILTS FUND	AGOSTINI ANTONIO	1.899
1761		BLACKROCK MSCI EUROPE EQUITY ESG SCREENED INDEX FUND B	ROSICA MASSIMO	3.495
1762		BLACKROCK MSCI WORLD EQUITY ESG SCREENED INDEX FUND B	ROSICA MASSIMO	371.125
1751		BLACKROCK NATURAL RESOURCES TRUST	ROSICA MASSIMO	98.423
1670		BLACKROCK STRATEGIC FUNDS	ROSICA MASSIMO	1.806
395		BLACKROCK WORLD EX FLORIDA RET SYS	AGOSTINI ANTONIO	672.479
383		BLL AQUIL LIFGLO3000 FMEN WHT INDFD	ROSICA MASSIMO	296.695
199		BLL AQUILA LIFE EUROPEAN EQUITY	ROSICA MASSIMO	2.669.037
203		BLL AQUILA LIFE FTSE RAFI DEVELOPED	ROSICA MASSIMO	695.519
202		BLL AQUILA LIFE MSCI WORLD FUND	ROSICA MASSIMO	448.391
200		BLL ASCENT LIFE EUROPEAN	ROSICA MASSIMO	57.143
521		BLUE MOUNTAIN CREDIT ALTERNATIVES MASTER FUND LP CO M AND C CORP SERVICES LTD	ROSICA MASSIMO	425.971
2195		BLUE SHIELD OF CALIFORNIA EMPLOYEES' RETIREMENT PLAN	ROSICA MASSIMO	65.386
522		BLUEMOUNTAIN FURSAN FUND LP CO MAPLES CORP SERVICES LIMITED	ROSICA MASSIMO	74.158
523		BLUEMOUNTAIN GUADALUPE PEAK FUND L.P.CO CORPORATION SERVICE COMPANY	ROSICA MASSIMO	45.681
524		BLUEMOUNTAIN KICKING HORSE FUND L.P. C/O MAPLES CORPORATE SVCS LTD	ROSICA MASSIMO	94.922
525		BLUEMOUNTAIN SYSTEMATIC MASTER FUND LP MAPLES CORP SERVICES LTD	ROSICA MASSIMO	345.070
1025		BMO DIVERSIFIED INCOME PORTFOLIO	AGOSTINI ANTONIO	46.167
119		BMO FBO ST LOUIS CARPENTERS TEMPLETON	ROSICA MASSIMO	144.896
1030		BMO GLOBAL ABSOLUTE RETURN FUND	AGOSTINI ANTONIO	43.269
1024		BMO MONTHLY INCOME FUND	AGOSTINI ANTONIO	126.393
1036		BMO MSCI EAFE INDEX ETF	AGOSTINI ANTONIO	367.242

ASSEMBLEA ORDINARIA

10 MAGGIO 2018

Segreteria Societaria - Ufficio Titoli



Unica convocazione

Esito della votazione sul punto 1

Bilancio di esercizio al 31 dicembre 2017 di Eni S.p.A. Deliberazioni relative. Presentazione Bilancio consolidato al 31 dicembre 2017. Relazioni degli Amministratori, del Collegio Sindacale e della Società di revisione.

Elenco Favorevoli

SCHEDA	VPC	NOMINATIVO AZIONISTA	DELEGATO	NUMERO DI AZIONI TOTALE
1262		BMO UCITS ETF ICAV	AGOSTINI ANTONIO	6.191
2972		BNP PARIBAS A FUND	AGOSTINI ANTONIO	146.155
2977		BNP PARIBAS B INVEST	AGOSTINI ANTONIO	12.036
2981		BNP PARIBAS B PENSION BALANCED	AGOSTINI ANTONIO	593.728
2978		BNP PARIBAS B PENSION GROWTH	AGOSTINI ANTONIO	134.706
2979		BNP PARIBAS B PENSION STABILITY	AGOSTINI ANTONIO	54.012
2974		BNP PARIBAS EASY	AGOSTINI ANTONIO	10.143
2975		BNP PARIBAS EASY	AGOSTINI ANTONIO	162.653
2976		BNP PARIBAS EASY	AGOSTINI ANTONIO	434.560
2973		BNP PARIBAS L1	AGOSTINI ANTONIO	141.097
2971		BNP PARIBAS L1	AGOSTINI ANTONIO	157.473
2968		BNP PARIBAS L1	AGOSTINI ANTONIO	416.837
2969		BNP PARIBAS L1	AGOSTINI ANTONIO	1.092.745
1044		BNY MELLON EMPLOYEE BENEFIT COLLECTIVE INVESTMENT FUND PLAN	AGOSTINI ANTONIO	169.461
1023		BNY MELLON EMPLOYEE BENEFIT COLLECTIVE INVESTMENT FUND PLAN	AGOSTINI ANTONIO	183.387
1046		BNY MELLON EMPLOYEE BENEFIT COLLECTIVE INVESTMENT FUND PLAN	AGOSTINI ANTONIO	285.714
1045		BNY MELLON EMPLOYEE BENEFIT COLLECTIVE INVESTMENT FUND PLAN	AGOSTINI ANTONIO	1.406.525
1945		BNY MELLON TR + DEP LTD ATF ST. JAMES'S PL MULTI ASS UNI TRUST	ROSICA MASSIMO	152.656
1943		BNY MELLON TR+DEP ATF ST. JAMES'S PLACE GLOBAL EQ UNIT TR	ROSICA MASSIMO	178.208
1946		BNY MELLON TRUST+DEP(UK) LTD ATF ST. JS PLACE STRA INC UNIT T	ROSICA MASSIMO	112.481
246		BNYM INTL EQUITY INCOME FUND	AGOSTINI ANTONIO	38.005
6		BNYMTCIL CGF WDEQ LA	AGOSTINI ANTONIO	18.961
319		BNYMTCIL FT EURO ALPHADDEX UCITS ETF	AGOSTINI ANTONIO	139.228

ASSEMBLEA ORDINARIA

10 MAGGIO 2018

Segreteria Societaria - Ufficio Titoli



Unica convocazione

Esito della votazione sul punto 1

Bilancio di esercizio al 31 dicembre 2017 di Eni S.p.A. Deliberazioni relative. Presentazione Bilancio consolidato al 31 dicembre 2017. Relazioni degli Amministratori, del Collegio Sindacale e della Società di revisione.

Elenco Favorevoli

SCHEDA	VPC	NOMINATIVO AZIONISTA	DELEGATO	NUMERO DI AZIONI TOTALE
153		BNYMTCIL GLG EUROPEAN EQ ALTER TRAD	AGOSTINI ANTONIO	1
145		BNYMTCIL IFS INV CONT EURO EQ FD	ROSICA MASSIMO	155.976
304		BNYMTCIL MAN NUMERIC GLOBAL EQ TR	AGOSTINI ANTONIO	9.360
161		BNYMTCIL PS ST HIDVLWVI UCITS ETF	ROSICA MASSIMO	30.450
85		BNYMTD BFM BLK SYSTEM CONT EUR FUND	ROSICA MASSIMO	2.349
392		BNYMTD BLK CONT EUR EQ TRCK FD INV	ROSICA MASSIMO	1.697.650
391		BNYMTD BLK NAT RES GRWTH AND INC FD	ROSICA MASSIMO	36.980
33		BNYMTD CF MITON CAUT MULTI ASSET FD	ROSICA MASSIMO	350.000
32		BNYMTD CF MITON DEF MULTI ASSET FD	ROSICA MASSIMO	15.000
205		BNYMTD FTF TEMPLETON GROWTH FUND	ROSICA MASSIMO	129.563
315		BNYMTD RAMAM WORLD RECOVERY FUND	AGOSTINI ANTONIO	118.876
388		BNYMTD RM GLOBAL HIGH ALPHA FUND	AGOSTINI ANTONIO	36.300
170		BNYTD CF CANLIFE GLOBAL EQ INC FUND	AGOSTINI ANTONIO	63.576
45		BOA OMNIBUS PERAMETRIC	AGOSTINI ANTONIO	11.962
215		BOA PENSION PLAN MONDRIAN	ROSICA MASSIMO	1.028.653
435		BOARD OF PENSIONS OF THE EVANGELICAL LUTHERAN CHURCH IN AMERICA	ROSICA MASSIMO	38.545
437		BOARD OF PENSIONS OF THE EVANGELICAL LUTHERAN CHURCH IN AMERICA	AGOSTINI ANTONIO	39.652
434		BOARD OF PENSIONS OF THE EVANGELICAL LUTHERAN CHURCH IN AMERICA	AGOSTINI ANTONIO	40.498
432		BOARD OF PENSIONS OF THE EVANGELICAL LUTHERAN CHURCH IN AMERICA	ROSICA MASSIMO	49.519
431		BOARD OF PENSIONS OF THE EVANGELICAL LUTHERAN CHURCH IN AMERICA	ROSICA MASSIMO	74.557
436		BOARD OF PENSIONS OF THE EVANGELICAL LUTHERAN CHURCH IN AMERICA	ROSICA MASSIMO	266.256
433		BOARD OF PENSIONS OF THE EVANGELICAL LUTHERAN CHURCH IN AMERICA	ROSICA MASSIMO	438.352
62		BOC AQR	AGOSTINI ANTONIO	56.865

ASSEMBLEA ORDINARIA

10 MAGGIO 2018

Segreteria Societaria - Ufficio Titoli



Unica convocazione

Esito della votazione sul punto 1

Bilancio di esercizio al 31 dicembre 2017 di Eni S.p.A. Deliberazioni relative. Presentazione Bilancio consolidato al 31 dicembre 2017. Relazioni degli Amministratori, del Collegio Sindacale e della Società di revisione.

Elenco Favorevoli

SCHEDA	VPC	NOMINATIVO AZIONISTA	DELEGATO	NUMERO DI AZIONI TOTALE
130		BOK KIC GAEQ 21	AGOSTINI ANTONIO	1
131		BOK MCM DM PEQ	AGOSTINI ANTONIO	1
237		BOPF TEMPLETON	ROSICA MASSIMO	313.318
3739		BP MASTER TRUST FOR EMPLOYEE PENSION PLA	ROSICA MASSIMO	32.087
2987		BP2S SYDNEY/ENHANCED INDEX INTERNATIONAL SHARE FUND	AGOSTINI ANTONIO	197.715
2986		BP2S SYDNEY/ENHANCED INDEX INTERNATIONAL SHARE FUND	AGOSTINI ANTONIO	414.487
2984		BPCB DPF ECCLESTON G	AGOSTINI ANTONIO	42.801
1435		BRANDES CANADA GLOBAL EQUITY UNIT TRUST	ROSICA MASSIMO	13.171
1434		BRANDES CANADA INTERNATIONAL EQUITY UNIT TRUST	ROSICA MASSIMO	332.289
1844		BRANDES GLOBAL BALANCED FUND	ROSICA MASSIMO	22.616
1137		BRANDES GLOBAL EQUITY FUND	ROSICA MASSIMO	71.529
1846		BRANDES GLOBAL EQUITY FUND	ROSICA MASSIMO	316.436
1139		BRANDES GLOBAL EQUITY INCOME FUND	ROSICA MASSIMO	1.806
1436		BRANDES GLOBAL OPPORTUNITIES FUND	ROSICA MASSIMO	275.220
1138		BRANDES GLOBAL OPPORTUNITIES VALUE FUND	ROSICA MASSIMO	31.343
2140		BRANDES INSTITUTIONAL EQUITY TRUST	ROSICA MASSIMO	2.246
2138		BRANDES INSTITUTIONAL EQUITY TRUST	ROSICA MASSIMO	13.658
2139		BRANDES INSTITUTIONAL EQUITY TRUST	ROSICA MASSIMO	38.809
2137		BRANDES INSTITUTIONAL EQUITY TRUST	ROSICA MASSIMO	136.484
2136		BRANDES INSTITUTIONAL EQUITY TRUST	ROSICA MASSIMO	839.788
1786		BRANDES INTERNATIONAL EQUITY FUND	ROSICA MASSIMO	1.062.914
1845		BRANDES INTERNATIONAL EQUITY FUND	ROSICA MASSIMO	265.804
1260		BRANDES INVESTMENT FUNDS PLC	ROSICA MASSIMO	163.533

ASSEMBLEA ORDINARIA

10 MAGGIO 2018

Segreteria Societaria - Ufficio Titoli



Unica convocazione

Esito della votazione sul punto 1

Bilancio di esercizio al 31 dicembre 2017 di Eni S.p.A. Deliberazioni relative. Presentazione Bilancio consolidato al 31 dicembre 2017. Relazioni degli Amministratori, del Collegio Sindacale e della Società di revisione.

Elenco Favorevoli

SCHEDA	VPC	NOMINATIVO AZIONISTA	DELEGATO	NUMERO DI AZIONI TOTALE
1261		BRANDES INVESTMENT FUNDS PLC	ROSICA MASSIMO	1.249.478
2245		BRANDES INVESTMENT PARTNERS, LP 401(K) PLAN	ROSICA MASSIMO	12.800
2244		BRANDES INVESTMENT PARTNERS, LP 401(K) PLAN	ROSICA MASSIMO	17.395
108		BRIDGE BUILDER INTERNATIONAL EQUITY FUND	ROSICA MASSIMO	62.018
111		BRIDGE BUILDER INTERNATIONAL EQUITY FUND	ROSICA MASSIMO	957.495
67		BRIDGEWATER TAILORED ALL WEATHER FUND L P	ROSICA MASSIMO	143.877
1265		BRIGHTHOUSE FUNDS TRUST I - SCHRODERS GLOBAL MULTI-ASSET PTF	ROSICA MASSIMO	85.822
1807		BRIGHTHOUSE FUNDS TRUST I -MFS RESEARCH INTERNATIONAL PTF	ROSICA MASSIMO	950.794
1818		BRIGHTHOUSE FUNDS TRUST II - METLIFE MSCI EAFE INDEX PTF	AGOSTINI ANTONIO	184.398
1788		BRIGHTHOUSE FUNDS TRUST II - MFS TOTAL RETURN PORTFOLIO	ROSICA MASSIMO	82.099
1803		BRISTOL COUNTY RETIREMENT SYSTEM	AGOSTINI ANTONIO	13.877
2039		BRISTOL-MYERS SQUIBB COMPANY MASTER RETIREMENT TRUST	ROSICA MASSIMO	69.971
3121		BRITISH COAL STAFF SUPERANNUATION SCHEME	AGOSTINI ANTONIO	242.087
2399		BRITISH COLUMBIA INVESTMENT MANAGEMENT CORPORATION	AGOSTINI ANTONIO	276.166
2400		BRITISH COLUMBIA INVESTMENT MANAGEMENT CORPORATION	AGOSTINI ANTONIO	423.574
2398		BRITISH COLUMBIA INVESTMENT MANAGEMENT CORPORATION	AGOSTINI ANTONIO	607.792
2570		BROWN BROTHER HARRIMAN TRUSTEE	AGOSTINI ANTONIO	55.385
1128		BRUNEI INVESTMENT AGENCY	ROSICA MASSIMO	10.156
1126		BRUNEI INVESTMENT AGENCY	AGOSTINI ANTONIO	33.300
1127		BRUNEI INVESTMENT AGENCY	ROSICA MASSIMO	48.053
3159		BRUNEI SHELL RETIREMENT BENEFIT FUND	AGOSTINI ANTONIO	7.214
3183		BT INSTITUTIONAL CORE GLOBAL SHARE SECTO	AGOSTINI ANTONIO	109.782
3178		BT INSTITUTIONAL INTERNATIONAL SHARE INT	AGOSTINI ANTONIO	234.496

ASSEMBLEA ORDINARIA

10 MAGGIO 2018

Segreteria Societaria - Ufficio Titoli



Unica convocazione

Esito della votazione sul punto 1

Bilancio di esercizio al 31 dicembre 2017 di Eni S.p.A. Deliberazioni relative. Presentazione Bilancio consolidato al 31 dicembre 2017. Relazioni degli Amministratori, del Collegio Sindacale e della Società di revisione.

Elenco Favorevoli

SCHEDA	VPC	NOMINATIVO AZIONISTA	DELEGATO	NUMERO DI AZIONI TOTALE
3180		BT INTERNATIONAL FUND	AGOSTINI ANTONIO	97.717
3164		BT SUSTAINABLE INTERNATIONAL SHARE FUND	AGOSTINI ANTONIO	37.925
3187		BT WHOLESALE CORE HEDGED GLOBAL SHARE FU	AGOSTINI ANTONIO	40.987
3214		BT WHOLESALE MULTI-MANAGER INTERNATIONAL SHARE FUND	AGOSTINI ANTONIO	35.249
61		BTC OW CAYMAN LRS CAP CORE SP	AGOSTINI ANTONIO	38.135
301		BTC OW LRG CAP CORE FUNDS	AGOSTINI ANTONIO	1.588.865
1954		BUCKINGHAMSHIRE COUNTY COUNCIL PENSION FUND	ROSICA MASSIMO	56.076
3683		BUREAU OF LABOR FUNDS- LABOR PENSION FUND	AGOSTINI ANTONIO	11.089
3323		BUREAU OF LABOR FUNDS- LABOR PENSION FUND	ROSICA MASSIMO	27.742
3317		BUREAU OF LABOR FUNDS- LABOR PENSION FUND	ROSICA MASSIMO	41.056
3322		BUREAU OF LABOR FUNDS- LABOR PENSION FUND	ROSICA MASSIMO	152.748
3321		BUREAU OF LABOR FUNDS- LABOR PENSION FUND	ROSICA MASSIMO	153.257
3319		BUREAU OF LABOR FUNDS-LABOR RETIREMENT FUND	ROSICA MASSIMO	76.065
3320		BUREAU OF LABOR FUNDS-LABOR RETIREMENT FUND	ROSICA MASSIMO	83.216
3318		BUREAU OF LABOR FUNDS-LABOR RETIREMENT FUND	AGOSTINI ANTONIO	88.001
3115		BVK PERSONALVORSORGE DES KANTONS ZURICH	AGOSTINI ANTONIO	181.259
3114		BVK PERSONALVORSORGE DES KANTONS ZURICH	AGOSTINI ANTONIO	186.359
3172		C&J CLARK PENSION FUND	AGOSTINI ANTONIO	50.099
55		C9W CITW FD PARAMETRIC	AGOSTINI ANTONIO	10.143
106		CADENCE GLOBAL EQUITY FUND LP	AGOSTINI ANTONIO	1.497
1283		CAISSE DE DEPOT ET PLACEMENT DU QUEBEC	AGOSTINI ANTONIO	3.130.854
3070		CAISSE DES DEPOTS ET CONSIGNATIONS	AGOSTINI ANTONIO	2.811.944
3072		CAISSE DES DEPOTS ET CONSIGNATIONS	AGOSTINI ANTONIO	7.491.331

ASSEMBLEA ORDINARIA

10 MAGGIO 2018

Segreteria Societaria - Ufficio Titoli



Unica convocazione

Esito della votazione sul punto 1

Bilancio di esercizio al 31 dicembre 2017 di Eni S.p.A. Deliberazioni relative. Presentazione Bilancio consolidato al 31 dicembre 2017. Relazioni degli Amministratori, del Collegio Sindacale e della Società di revisione.

Elenco Favorevoli

SCHEDA	VPC	NOMINATIVO AZIONISTA	DELEGATO	NUMERO DI AZIONI TOTALE
3071		CAISSE DES DEPOTS ET CONSIGNATIONS	AGOSTINI ANTONIO	9.653.819
3719		CAISSE INTER ENTREP DE PREV PROFES CIEPP	ROSICA MASSIMO	158.949
3021		CALCIUM QUANT	AGOSTINI ANTONIO	131.721
2196		CALIFORNIA PHYSICIANS SERVICE D/B/A BLUE SHIELD OF CALIFORNIA	ROSICA MASSIMO	169.110
1534		CALIFORNIA PUBLIC EMPLOYEES RETIREMENT SYSTEM	ROSICA MASSIMO	318.661
1533		CALIFORNIA PUBLIC EMPLOYEES RETIREMENT SYSTEM	ROSICA MASSIMO	427.678
1535		CALIFORNIA PUBLIC EMPLOYEES RETIREMENT SYSTEM	ROSICA MASSIMO	476.753
1530		CALIFORNIA PUBLIC EMPLOYEES RETIREMENT SYSTEM	ROSICA MASSIMO	732.022
1531		CALIFORNIA PUBLIC EMPLOYEES RETIREMENT SYSTEM	ROSICA MASSIMO	794.746
1852		CALIFORNIA PUBLIC EMPLOYEES RETIREMENT SYSTEM	ROSICA MASSIMO	1.000.759
1532		CALIFORNIA PUBLIC EMPLOYEES RETIREMENT SYSTEM	ROSICA MASSIMO	2.521.290
1529		CALIFORNIA PUBLIC EMPLOYEES RETIREMENT SYSTEM	ROSICA MASSIMO	4.484.845
1856		CALIFORNIA STATE TEACHERS RETIREMENT SYSTEM	ROSICA MASSIMO	20.102
1540		CALIFORNIA STATE TEACHERS RETIREMENT SYSTEM	ROSICA MASSIMO	48.820
1539		CALIFORNIA STATE TEACHERS RETIREMENT SYSTEM	ROSICA MASSIMO	70.960
1541		CALIFORNIA STATE TEACHERS RETIREMENT SYSTEM	ROSICA MASSIMO	72.760
1538		CALIFORNIA STATE TEACHERS RETIREMENT SYSTEM	ROSICA MASSIMO	240.815
1854		CALIFORNIA STATE TEACHERS RETIREMENT SYSTEM	ROSICA MASSIMO	1.012.137
1542		CALIFORNIA STATE TEACHERS RETIREMENT SYSTEM	ROSICA MASSIMO	1.401.340
1544		CALIFORNIA STATE TEACHERS RETIREMENT SYSTEM	ROSICA MASSIMO	1.714.833
1543		CALIFORNIA STATE TEACHERS RETIREMENT SYSTEM	ROSICA MASSIMO	1.737.947
1855		CALIFORNIA STATE TEACHERS RETIREMENT SYSTEM	ROSICA MASSIMO	2.368.260
1275		CALVERT VP EAFE INTERNATIONAL INDEX PORTFOLIO	AGOSTINI ANTONIO	21.945

ASSEMBLEA ORDINARIA

10 MAGGIO 2018

Segreteria Societaria - Ufficio Titoli



Unica convocazione

Esito della votazione sul punto 1

Bilancio di esercizio al 31 dicembre 2017 di Eni S.p.A. Deliberazioni relative. Presentazione Bilancio consolidato al 31 dicembre 2017. Relazioni degli Amministratori, del Collegio Sindacale e della Società di revisione.

Elenco Favorevoli

SCHEDA VPC	NOMINATIVO AZIONISTA	DELEGATO	NUMERO DI AZIONI TOTALE
3018	CAMGESTION EXPERT PATRIMOINE	AGOSTINI ANTONIO	35.000
3014	CAMGESTION CONVERTIBLE EUROPE	AGOSTINI ANTONIO	350.000
3032	CAMGESTION DEEP VALUE	AGOSTINI ANTONIO	814.720
2248	CAMPBELL PENSION PLANS MASTER RETIREMENT TRUST	ROSICA MASSIMO	40.590
2527	CAMPORINI VINCENZO		4.610
527	CANADA LIFE ASSURANCE EUROPE LIMITED	AGOSTINI ANTONIO	9.514
532	CANADA LIFE ASSURANCE EUROPE LIMITED	AGOSTINI ANTONIO	13.112
529	CANADA LIFE ASSURANCE EUROPE LIMITED	AGOSTINI ANTONIO	24.684
528	CANADA LIFE ASSURANCE EUROPE LIMITED	AGOSTINI ANTONIO	32.970
534	CANADA LIFE ASSURANCE EUROPE LIMITED	AGOSTINI ANTONIO	85.045
530	CANADA LIFE ASSURANCE EUROPE LIMITED	AGOSTINI ANTONIO	96.764
533	CANADA LIFE ASSURANCE EUROPE LIMITED	AGOSTINI ANTONIO	165.455
526	CANADA LIFE ASSURANCE EUROPE LIMITED	AGOSTINI ANTONIO	220.886
531	CANADA LIFE ASSURANCE EUROPE LIMITED	AGOSTINI ANTONIO	1.100.880
2005	CANADA PENSION PLAN INVESTMENT BOARD	AGOSTINI ANTONIO	10
2004	CANADA PENSION PLAN INVESTMENT BOARD	AGOSTINI ANTONIO	93.325
1020	CANADIAN CHRISTIAN SCHOOL PENSION TRUST FUND	AGOSTINI ANTONIO	12.909
3752	CANDRIAM EQUITIES B SA	AGOSTINI ANTONIO	12.039
3751	CANDRIAM EQUITIES B SA	AGOSTINI ANTONIO	15.662
3103	CANDRIAM SRI	AGOSTINI ANTONIO	179.589
3089	CAPACITY FONDS INSTITUTIONNEL-ACTIONS ETRANGERES PIB	AGOSTINI ANTONIO	22.096
3801	CAPITAL INTERNATIONAL FUND	AGOSTINI ANTONIO	63.966
3196	CAPITAL WORLD GROWTH & INCOME FUND INC	ROSICA MASSIMO	7.405.300

ASSEMBLEA ORDINARIA

10 MAGGIO 2018

Segreteria Societaria - Ufficio Titoli



Unica convocazione

Esito della votazione sul punto 1

Bilancio di esercizio al 31 dicembre 2017 di Eni S.p.A. Deliberazioni relative. Presentazione Bilancio consolidato al 31 dicembre 2017. Relazioni degli Amministratori, del Collegio Sindacale e della Società di revisione.

Elenco Favorevoli

SCHEDA	VPC	NOMINATIVO AZIONISTA	DELEGATO	NUMERO DI AZIONI TOTALE
3015		CARDIF ASSURANCE RISQUES DIVERS	AGOSTINI ANTONIO	68.400
3010		CARDIF ASSURANCE VIE	AGOSTINI ANTONIO	2.225.000
3020		CARDIF LUX VIE	AGOSTINI ANTONIO	164.300
681		CARE SUPER.	AGOSTINI ANTONIO	136.990
2103		CARNELIAN INVESTMENT MANAGEMENT LLC	AGOSTINI ANTONIO	40.491
863		CARP - INDO	AGOSTINI ANTONIO	149.310
324		CASEY FP ARROWSTREET	AGOSTINI ANTONIO	31.449
3740		CASSA DEPOSITI E PRESTITI SPA	ALLEGRETTI MARCO	936.179.478
465		CASSA NAZIONALE DI PREVIDENZA ED ASSISTENZA FORENSE	LUCIANO NUNZIO	15.309.000
2571		CASSETTE DIVERSIFIE	AGOSTINI ANTONIO	70.835
2200		CATERPILLAR INC MASTER RETIREMENT TRUST	AGOSTINI ANTONIO	170.321
2201		CATERPILLAR INC MASTER RETIREMENT TRUST	ROSICA MASSIMO	471.568
2202		CATERPILLAR INC. GROUP INSURANCE PLAN TRUST	ROSICA MASSIMO	31.559
2198		CATERPILLAR INVESTMENT TRUST	AGOSTINI ANTONIO	82.027
2199		CATERPILLAR INVESTMENT TRUST	ROSICA MASSIMO	252.415
1119		CATHOLIC DIOCESE OF ARLINGTON	AGOSTINI ANTONIO	24.900
1383		CAYMAN ISLANDS CHAMBER OF COMMERCE PENSION FUND	ROSICA MASSIMO	20.836
535		CBOSC ATF CW BK GRP SUP WGSS08	AGOSTINI ANTONIO	45.201
536		CBOSC-CBGS-WGSS07	ROSICA MASSIMO	49.368
1058		CC & L INTERNATIONAL EQUITY FUND	AGOSTINI ANTONIO	9.400
191		CC COL EAFE Q UN 1	ROSICA MASSIMO	10.200
190		CC COL EAFE Q UN 2	ROSICA MASSIMO	12.900
279		CE8F LEIA ATIVO IE	ROSICA MASSIMO	13.430

ASSEMBLEA ORDINARIA

10 MAGGIO 2018

Segreteria Societaria - Ufficio Titoli



Unica convocazione

Esito della votazione sul punto 1

Bilancio di esercizio al 31 dicembre 2017 di Eni S.p.A. Deliberazioni relative. Presentazione Bilancio consolidato al 31 dicembre 2017. Relazioni degli Amministratori, del Collegio Sindacale e della Società di revisione.

Elenco Favorevoli

SCHEDA	VPC	NOMINATIVO AZIONISTA	DELEGATO	NUMERO DI AZIONI TOTALE
3404		CENTRAL FINANCE BOARD METHODIST CHURCH	AGOSTINI ANTONIO	17.164
1270		CENTRAL PROVIDENT FUND BOARD	ROSICA MASSIMO	27.347
459		CENTRAL STATES SOUTHEAST AND SOUTHWEST AREAS PENSION FUND	AGOSTINI ANTONIO	97.628
2250		CENTURYLINK, INC. DEFINED BENEFIT MASTER TRUST	AGOSTINI ANTONIO	44.250
96		CEP DEP IP EURO EX UK ENH IND FD	ROSICA MASSIMO	1.650
140		CEP DEP IP EUROPEAN EQTY INCOME	ROSICA MASSIMO	1.620.863
139		CEP DEP IP EUROPEAN EQUITY	ROSICA MASSIMO	5.869.661
141		CEP DEP IP EUROPEAN HIGH INCOME	ROSICA MASSIMO	32.750
144		CEP DEP IP GLOBAL TARGETED RE FUND	ROSICA MASSIMO	1.110.634
1467		CERN PENSION FUND	ROSICA MASSIMO	166.376
924		CF INTERNATIONAL STOCK INDEX FUND ONE	AGOSTINI ANTONIO	147.557
34		CF MITON UK MULTI CAP INCOME FUND	ROSICA MASSIMO	856.871
537		CFSIL - COLONIAL FIRST STATE GLOBAL ASSET MANAGEMENT MULTI SECTOR TRUST 1	ROSICA MASSIMO	375
538		CFSIL RE COLONIAL FIRST STATE INVESTMENT FUND 10	ROSICA MASSIMO	70.169
1226		CHANG HWA COMM BK AMCO NOMURA GLOBAL HIGH DIVIDEND FUND	ROSICA MASSIMO	17.972
2104		CHESS INTERNATIONAL PROPERTIES, LTD.	ROSICA MASSIMO	2.282
2174		CHEVRON MASTER PENSION TRUST	ROSICA MASSIMO	10.206
2246		CHEVRON MASTER PENSION TRUST	ROSICA MASSIMO	64.210
2040		CHILDREN'S HEALTHCARE OF ATLANTA, INC.	AGOSTINI ANTONIO	96.092
3218		CHINA LIFE INSURANCE (GROUP) COMPANY	ROSICA MASSIMO	968
3173		CHINA LIFE INSURANCE COMPANY LIMITED	AGOSTINI ANTONIO	27.134
3148		CHINA LIFE INSURANCE COMPANY LIMITED	AGOSTINI ANTONIO	35.570
3144		CHINA LIFE INSURANCE COMPANY LIMITED	AGOSTINI ANTONIO	75.178

ASSEMBLEA ORDINARIA

10 MAGGIO 2018

Segreteria Societaria - Ufficio Titoli



Unica convocazione

Esito della votazione sul punto 1

Bilancio di esercizio al 31 dicembre 2017 di Eni S.p.A. Deliberazioni relative. Presentazione Bilancio consolidato al 31 dicembre 2017. Relazioni degli Amministratori, del Collegio Sindacale e della Società di revisione.

Elenco Favorevoli

SCHEDA	VPC	NOMINATIVO AZIONISTA	DELEGATO	NUMERO DI AZIONI TOTALE
3146		CHINA LIFE INSURANCE COMPANY LIMITED	AGOSTINI ANTONIO	169.045
2878		CHINATRUST COMMERCIAL BANK HSBC GLOBAL POWER AND RESOURCES	AGOSTINI ANTONIO	73.187
539		CHUNGHWA POST CO LTD	ROSICA MASSIMO	73.315
2041		CHURCH OF ENGLAND INVESTMENT FUND FOR PENSIONS	AGOSTINI ANTONIO	54.052
2042		CHURCH OF ENGLAND INVESTMENT FUND FOR PENSIONS	AGOSTINI ANTONIO	168.767
3400		CI CAMBRIDGE INTERNATIONAL EQUITY	ROSICA MASSIMO	502
3402		CI CORPORATE CLASS LTD	ROSICA MASSIMO	29.110
3392		CI CORPORATE CLASS LTD	ROSICA MASSIMO	110.676
1085		CIBC EUROPEAN INDEX FUND	AGOSTINI ANTONIO	18.156
1084		CIBC INTERNATIONAL INDEX FUND	AGOSTINI ANTONIO	42.946
1086		CIBC POOLED INTERNATIONAL EQUITY INDEX FUND	AGOSTINI ANTONIO	9.508
2123		CINDY SPRINGS, LLC	ROSICA MASSIMO	166
2124		CINDY SPRINGS, LLC	ROSICA MASSIMO	42.471
3413		CITADEL ADVISORS LLC	ROSICA MASSIMO	572.646
540		CITIBANK INTERNATIONAL PLC AS TRUSTEE CITIBANK INT.PLC	AGOSTINI ANTONIO	9.320.144
693		CITIBANK NEW YORK A.D.R. DEPT	AGOSTINI ANTONIO	59.936.082
541		CITITRUST LIMITED AS TRUSTEE OF BLACKROCK PREMIER FUNDS-BLACKROCK WORLD EQUITY IND	ROSICA MASSIMO	6.661
543		CITITRUST LTD	ROSICA MASSIMO	7.025
542		CITITRUST LTD	ROSICA MASSIMO	80.836
2247		CITY OF CLEARWATER EMPLOYEE'S PENSION FUND	AGOSTINI ANTONIO	79.600
1811		CITY OF EDMONTON EQUITY UNIT TRUST	AGOSTINI ANTONIO	74.224
1813		CITY OF HIALEAH EMPLOYEES' RETIREMENT SYSTEM	ROSICA MASSIMO	38.559
2269		CITY OF LOS ANGELES FIRE AND POLICE PENSION PLAN	ROSICA MASSIMO	9.460

ASSEMBLEA ORDINARIA

10 MAGGIO 2018

Segreteria Societaria - Ufficio Titoli



Unica convocazione

Esito della votazione sul punto 1

Bilancio di esercizio al 31 dicembre 2017 di Eni S.p.A. Deliberazioni relative. Presentazione Bilancio consolidato al 31 dicembre 2017. Relazioni degli Amministratori, del Collegio Sindacale e della Società di revisione.

Elenco Favorevoli

SCHEDA	VPC	NOMINATIVO AZIONISTA	DELEGATO	NUMERO DI AZIONI TOTALE
2267		CITY OF LOS ANGELES FIRE AND POLICE PENSION PLAN ROSICA MASSIMO		136.718
2268		CITY OF LOS ANGELES FIRE AND POLICE PENSION PLAN AGOSTINI ANTONIO		221.520
2266		CITY OF LOS ANGELES FIRE AND POLICE PENSION PLAN ROSICA MASSIMO		1.738.129
2249		CITY OF MILWAUKEE EMPLOYES RETIREMENT SYSTEM ROSICA MASSIMO		637.811
293		CITY OF NEW YORK DEFERRED COMPENSATION PLAN ROSICA MASSIMO		947.676
1447		CITY OF NEW YORK GROUP TRUST ROSICA MASSIMO		231.012
1448		CITY OF NEW YORK GROUP TRUST ROSICA MASSIMO		241.995
1446		CITY OF NEW YORK GROUP TRUST ROSICA MASSIMO		285.055
1853		CITY OF PROVIDENCE EMPLOYEES RETIREMENT SYSTEM ROSICA MASSIMO		78.688
845		CL EPARGNE DYNAMIQUE AGOSTINI ANTONIO		23.472
232		CLSF TEMPLETON AGOSTINI ANTONIO		103.212
3482		CM EUROPE ACTIONS ROSICA MASSIMO		71.367
3535		CM FRANCE ACTIONS ROSICA MASSIMO		860.180
866		CNP ACP ACTIONS LT AGOSTINI ANTONIO		84.740
752		CNP ASSUR VALEURS AGOSTINI ANTONIO		1
810		CNP ASSURANCES AGOSTINI ANTONIO		11.260
818		CNP ASSURANCES AGOSTINI ANTONIO		11.600
823		CNP ASSURANCES AGOSTINI ANTONIO		27.360
814		CNP ASSURANCES AGOSTINI ANTONIO		29.155
816		CNP ASSURANCES AGOSTINI ANTONIO		34.617
812		CNP ASSURANCES AGOSTINI ANTONIO		41.755
806		CNP ASSURANCES AGOSTINI ANTONIO		61.490
817		CNP ASSURANCES AGOSTINI ANTONIO		62.753

ASSEMBLEA ORDINARIA

10 MAGGIO 2018

Segreteria Societaria - Ufficio Titoli



Unica convocazione

Esito della votazione sul punto 1

Bilancio di esercizio al 31 dicembre 2017 di Eni S.p.A. Deliberazioni relative. Presentazione Bilancio consolidato al 31 dicembre 2017. Relazioni degli Amministratori, del Collegio Sindacale e della Società di revisione.

Elenco Favorevoli

SCHEDA	VPC	NOMINATIVO AZIONISTA	DELEGATO	NUMERO DI AZIONI TOTALE
811		CNP ASSURANCES	AGOSTINI ANTONIO	93.220
822		CNP ASSURANCES	AGOSTINI ANTONIO	140.350
821		CNP ASSURANCES	AGOSTINI ANTONIO	205.300
807		CNP ASSURANCES	AGOSTINI ANTONIO	303.726
815		CNP ASSURANCES	AGOSTINI ANTONIO	736.181
809		CNP ASSURANCES	AGOSTINI ANTONIO	761.937
820		CNP ASSURANCES	AGOSTINI ANTONIO	2.372.549
808		CNP ASSURANCES	AGOSTINI ANTONIO	4.858.000
813		CNP ASSURANCES	AGOSTINI ANTONIO	5.271.881
3469		CNP DNCA VALUE EUROPE	ROSICA MASSIMO	312.186
1019		CO-OPERATIVE SUPERANNUATION SOCIETY PENSION PLAN	ROSICA MASSIMO	8.327
1174		COHEN & STEERS REAL ASSETS FUND, INC	ROSICA MASSIMO	30.198
1173		COHEN & STEERS, INC	ROSICA MASSIMO	1.389
2833		COHEN&STEERS REAL ASSETS MULTI STRAT FUN	AGOSTINI ANTONIO	188.834
2577		COLISEE IFC 1	AGOSTINI ANTONIO	180.000
1805		COLLEGE RETIREMENT EQUITIES FUND	ROSICA MASSIMO	324.062
1804		COLLEGE RETIREMENT EQUITIES FUND	ROSICA MASSIMO	3.287.329
1018		COLLEGES OF APPLIED ARTS AND TECHNOLOGY PENSION P	AGOSTINI ANTONIO	336.638
2346		COLONIAL FIRST STATE INVESTMENT FUND 50	ROSICA MASSIMO	95.796
547		COLONIAL FIRST STATE INVESTMENTS LIMITED.	ROSICA MASSIMO	41.824
549		COLONIAL FIRST STATE INVESTMENTS LIMITED.	ROSICA MASSIMO	159.634
548		COLONIAL FIRST STATE INVESTMENTS LIMITED.	ROSICA MASSIMO	564.192
546		COLONIAL FIRST STATE INVESTMENTS LIMITED..	AGOSTINI ANTONIO	15.263

ASSEMBLEA ORDINARIA

10 MAGGIO 2018

Segreteria Societaria - Ufficio Titoli



Unica convocazione

Esito della votazione sul punto 1

Bilancio di esercizio al 31 dicembre 2017 di Eni S.p.A. Deliberazioni relative. Presentazione Bilancio consolidato al 31 dicembre 2017. Relazioni degli Amministratori, del Collegio Sindacale e della Società di revisione.

Elenco Favorevoli

SCHEDA	VPC	NOMINATIVO AZIONISTA	DELEGATO	NUMERO DI AZIONI TOTALE
2347		COLONIAL FIRST STATE WHOLESALE INDEXED GLOBAL SHARE FUND	ROSICA MASSIMO	116.108
3688		COMMINGLED PEN TR FD INTL(RES.ENHAN.IND)	AGOSTINI ANTONIO	5.388
3697		COMMINGLED PENSION TRUST FUND (INTREPID INTERNATIONAL) OF JPMORGAN CHASE BANK	AGOSTINI ANTONIO	574.138
1873		COMMON TRUST ITALY FUND	ROSICA MASSIMO	2.338.956
1272		COMMONFUND DIRECT SERIES LLC - CF T. ROWE PRICE EURO EQT SERIE	AGOSTINI ANTONIO	536.270
2348		COMMONWEALTH GLOBAL SHARE FUND 29	ROSICA MASSIMO	507
2217		COMMONWEALTH OF MASSACHUSETTS EMPLOYEES DEFERRED COMP PLAN	ROSICA MASSIMO	61.412
2186		COMMONWEALTH SUPERANN CORP ATF ARIA INVESTMENTS TR	ROSICA MASSIMO	208.525
1808		CONAGRA FOODS MASTER PENSION TRUST	ROSICA MASSIMO	189.430
867		CONCORDE 96	AGOSTINI ANTONIO	39.222
3140		CONNECTICUT GENERAL LIFE INSURANCE COMPA	AGOSTINI ANTONIO	27.271
3141		CONNECTICUT GENERAL LIFE INSURANCE COMPA	AGOSTINI ANTONIO	30.800
1745		CONNECTICUT GENERAL LIFE INSURANCE COMPANY	ROSICA MASSIMO	6.380
1837		CONSOLIDATED EDISON RETIREMENT PLAN	ROSICA MASSIMO	234.291
3128		CONSTRUCTION AND BUILDING UNIONS SUPERAN	AGOSTINI ANTONIO	46.535
3123		CONSTRUCTION AND BUILDING UNIONS SUPERAN	AGOSTINI ANTONIO	221.589
2553		CONSULTING GROUP CAP MARKET	ROSICA MASSIMO	65.054
2561		CONSULTING GROUP CAPITAL MKT	ROSICA MASSIMO	347.885
550		CORECOMMODITY MANAGEMENT - FOUNDERS ABSOLUTE RETURN MASTER FUND LTD	AGOSTINI ANTONIO	786
551		CORECOMMODITY MANAGEMENT-FOUNDERS II MASTER FUND LTD.	AGOSTINI ANTONIO	6.863
2865		CORNERSTONE ADVISORS GLOBAL PUBLIC EQUITY FUND	AGOSTINI ANTONIO	33.639
76		CORONATION FUND MANAGERS PTY LIMITED	ROSICA MASSIMO	11.160
1033		COUNSEL DEFENSIVE GLOBAL EQUITY	AGOSTINI ANTONIO	3.752

ASSEMBLEA ORDINARIA

10 MAGGIO 2018

Segreteria Societaria - Ufficio Titoli



Unica convocazione

Esito della votazione sul punto 1

Bilancio di esercizio al 31 dicembre 2017 di Eni S.p.A. Deliberazioni relative. Presentazione Bilancio consolidato al 31 dicembre 2017. Relazioni degli Amministratori, del Collegio Sindacale e della Società di revisione.

Elenco Favorevoli

SCHEDA	VPC	NOMINATIVO AZIONISTA	DELEGATO	NUMERO DI AZIONI TOTALE
335		COUNTY AND MUNICIPAL GOVERNMENT CAPITAL IMPROVEMENT TRUST FUND	AGOSTINI ANTONIO	28.000
326		COUNTY EMPLOYEES ANNUITY AND BENEFIT FUND OF COOK COUNTY	ROSICA MASSIMO	37.630
325		COUNTY EMPLOYEES ANNUITY AND BENEFIT FUND OF COOK COUNTY	ROSICA MASSIMO	98.997
1390		COUNTY OF LOS ANGELES SAVINGS PLAN	AGOSTINI ANTONIO	111.387
3431		COVEA ACTIONS MONDE	ROSICA MASSIMO	266.730
724		COVEA ACTIONS RENDEMENT	ROSICA MASSIMO	1.783.115
825		COVEA FINANCE EUROPE INSTITUTIONNELS II	ROSICA MASSIMO	258.965
239		CP2F T ROWE PRICE EURO EQ	AGOSTINI ANTONIO	36.509
366		CPA COP PSERS PSERS ACWI X US INDEX	ROSICA MASSIMO	356.835
2026		CPPIB MAP CAYMAN SPC ACTING ON BEHALF OF AND FOR THE AMOUNT OF SEGREGATED PORTFOI	AGOSTINI ANTONIO	13.619
552		CPPIB MAP CAYMAN SPC-SEGREGATED PORTFOLIO H MAPLES CORPORATESERVICES LTD	AGOSTINI ANTONIO	330
748		CPR EURO HIGH DIVIDEND	AGOSTINI ANTONIO	97.921
754		CPR EUROLAND	AGOSTINI ANTONIO	555.104
749		CPR GLOBAL EQUITY ALL REGIME	AGOSTINI ANTONIO	160.000
828		CPR INVEST-EUROPE SPECIAL SITUATIONS	AGOSTINI ANTONIO	65.182
690		CRIBARI MARIO		3.500
2252		CSAA INSURANCE EXCHANGE	ROSICA MASSIMO	110.109
172		CTJ RE STANLIB GLOBAL EQ ARR USD	AGOSTINI ANTONIO	222.602
171		CTJ RE STANLIB GLOBAL EQUITY FD AB	AGOSTINI ANTONIO	26.359
3398		CUSTOM PORTFOLIO SOLUTIONS GLOBAL MAN T	AGOSTINI ANTONIO	28.851
322		CWIF AEP RET TEMPLETON	ROSICA MASSIMO	25.986
79		CWUF AEP UNION TEMPLETON	ROSICA MASSIMO	44.734
553		CX GLOBAL EQUITIES LIMITED - DEAZELEY	AGOSTINI ANTONIO	47

ASSEMBLEA ORDINARIA

10 MAGGIO 2018

Segreteria Societaria - Ufficio Titoli



Unica convocazione

Esito della votazione sul punto 1

Bilancio di esercizio al 31 dicembre 2017 di Eni S.p.A. Deliberazioni relative. Presentazione Bilancio consolidato al 31 dicembre 2017. Relazioni degli Amministratori, del Collegio Sindacale e della Società di revisione.

Elenco Favorevoli

SCHEDA	VPC	NOMINATIVO AZIONISTA	DELEGATO	NUMERO DI AZIONI TOTALE
189	CY5F	MONDRIAN INV PRT LTD	ROSICA MASSIMO	196.878
339	CYBF	ATIVO CAPITAL MGMT	ROSICA MASSIMO	21.500
302	CZ	AANDELEN SSGA	AGOSTINI ANTONIO	23.962
3088	Capacity Fonds Institutionnel Actions Etrangeres		AGOSTINI ANTONIO	53.072
2655	D'ABBIERI	MICHELANGELO		50
193	DAEC NQ	SSGA TAX	ROSICA MASSIMO	1.157
194	DAEC Q	SSGA INTL TC	ROSICA MASSIMO	4.795
2581	DARWIN DIVERSIFIE	60-80 ACTION	AGOSTINI ANTONIO	11.259
2582	DARWIN DIVERSIFIE	80-100 ACT.	AGOSTINI ANTONIO	32.172
839	DASSAULT SYSTEM	DYNAMIQUE	AGOSTINI ANTONIO	32.047
1681	DB X-TRACKERS		AGOSTINI ANTONIO	912
1676	DB X-TRACKERS		AGOSTINI ANTONIO	22.563
1680	DB X-TRACKERS		AGOSTINI ANTONIO	487.720
1677	DB X-TRACKERS		AGOSTINI ANTONIO	909.696
1679	DB X-TRACKERS		AGOSTINI ANTONIO	948.627
1675	DB X-TRACKERS		AGOSTINI ANTONIO	1.666.433
1678	DB X-TRACKERS		AGOSTINI ANTONIO	4.191.982
2922	DBI FONDS	EBB	AGOSTINI ANTONIO	10.452
230	DBX FTSE DEV EX US	COMP FACTOR	AGOSTINI ANTONIO	2.449
306	DEAM FONDS	ZDV 1 SPK	AGOSTINI ANTONIO	28.200
307	DEAM FONDS	ZDV 2 SPK	AGOSTINI ANTONIO	9.630
3296	DEAM-FONDS	MMM II MAINZER	AGOSTINI ANTONIO	7.360
1692	DEAWM	FIXED MATURITY	AGOSTINI ANTONIO	34.324

ASSEMBLEA ORDINARIA

10 MAGGIO 2018

Segreteria Societaria - Ufficio Titoli



Unica convocazione

Esito della votazione sul punto 1

Bilancio di esercizio al 31 dicembre 2017 di Eni S.p.A. Deliberazioni relative. Presentazione Bilancio consolidato al 31 dicembre 2017. Relazioni degli Amministratori, del Collegio Sindacale e della Società di revisione.

Elenco Favorevoli

SCHEDA	VPC	NOMINATIVO AZIONISTA	DELEGATO	NUMERO DI AZIONI TOTALE
3580		DEKA BASISSTRATEGIE FLEXIBEL	AGOSTINI ANTONIO	13.500
3633		DEKA FUND INVESTMENT RE/ A-HORCH-FONDS	AGOSTINI ANTONIO	173.100
3680		DEKA INTERNATIONAL S.A RE DEKA-EURO PAGARANT	AGOSTINI ANTONIO	76.983
3677		DEKA INTERNATIONAL S.A RE DEKALUX-EUROPA	AGOSTINI ANTONIO	15.834
3679		DEKA INTERNATIONAL S.A. RE DEKA PRIVATE	AGOSTINI ANTONIO	1.600
3678		DEKA INTERNATIONAL S.A. RE DEKA-EUROPAVA	AGOSTINI ANTONIO	21.370
3674		DEKA INTERNATIONAL S.A. RE DEKA-EUROSOC	AGOSTINI ANTONIO	49.044
3675		DEKA INTERNATIONAL S.A. RE DEKALUX-GLOBA	AGOSTINI ANTONIO	100.000
3629		DEKA INTL S.A GLOBALE AKTIEN LOWRISK	AGOSTINI ANTONIO	16.200
3729		DEKA INV GMBH RE A-ABAL 91-Fonds	AGOSTINI ANTONIO	17.050
3611		DEKA INV GMBH RE DONAU-LCR-FUNDMASTER	AGOSTINI ANTONIO	26.042
3648		DEKA INV RE MKG DEUTSCHLAND BALANCE	AGOSTINI ANTONIO	4.582
3597		DEKA INV. GMBH DEKA MSCI EUROPE UCITS ET	AGOSTINI ANTONIO	91.255
3656		DEKA INV. GMBH RE A-GOLDENE AUE-FONDS	AGOSTINI ANTONIO	8.749
3655		DEKA INV. GMBH RE BAUTZEN FUNDMASTER	AGOSTINI ANTONIO	65.000
3596		DEKA INV. GMBH RE DEKA ST.EUR.50 UCI ETF	AGOSTINI ANTONIO	19.557
3727		DEKA INV. GMBH RE ROLAND MASTERFONDS	AGOSTINI ANTONIO	22.361
3652		DEKA INV. RE A-STENDALER-ROLANDFONDS I	AGOSTINI ANTONIO	30.000
3603		DEKA INVEST - KOMMUNAL EUROLAND BALANCE	AGOSTINI ANTONIO	236.734
3582		DEKA INVEST DEKA EURO STOXX 50 - UCITS	AGOSTINI ANTONIO	18.223
3632		DEKA INVEST DEKA EURO STOXX 50 - UCITS	AGOSTINI ANTONIO	1.359.646
3586		DEKA INVEST DIVIDENDENSTRATEGIE	AGOSTINI ANTONIO	240.357
3665		DEKA INVEST GMBH DRUPA-FONDS	AGOSTINI ANTONIO	860

ASSEMBLEA ORDINARIA

10 MAGGIO 2018

Segreteria Societaria - Ufficio Titoli



Unica convocazione

Esito della votazione sul punto 1

Bilancio di esercizio al 31 dicembre 2017 di Eni S.p.A. Deliberazioni relative. Presentazione Bilancio consolidato al 31 dicembre 2017. Relazioni degli Amministratori, del Collegio Sindacale e della Società di revisione.

Elenco Favorevoli

SCHEDA	VPC	NOMINATIVO AZIONISTA	DELEGATO	NUMERO DI AZIONI TOTALE
3664		DEKA INVEST GMBH RE A-MUEHLEN FONDS AGOSTINI ANTONIO		20.000
3610		DEKA INVEST GMBH RE A-VSA-FONDS AGOSTINI ANTONIO		55.280
3641		DEKA INVEST GMBH RE AGR DENA AGOSTINI ANTONIO		10.744
3594		DEKA INVEST GMBH RE BALANCE DYNAMISCH AGOSTINI ANTONIO		14.100
3644		DEKA INVEST GMBH RE BODENSEE-FONDS AGOSTINI ANTONIO		2.300
3601		DEKA INVEST GMBH RE DEKA-BAV-FONDS AGOSTINI ANTONIO		3.425
3602		DEKA INVEST GMBH RE DEKA-BR 85 AGOSTINI ANTONIO		13.954
3637		DEKA INVEST MAULBRONN-STROMBERG-FONDS AGOSTINI ANTONIO		8.300
3631		DEKA INVEST MBH VITUS FIRST VALUE FONDS AGOSTINI ANTONIO		195.000
3661		DEKA INVEST RE A-CRISPINUS FOND AGOSTINI ANTONIO		5.000
3630		DEKA INVEST RE DEKA TRUST BALANCED-FONDS AGOSTINI ANTONIO		16.218
3595		DEKA INVEST RE DEKA-EUROLAND BALANCE AGOSTINI ANTONIO		467.111
3639		DEKA INVEST RE DEKA-ZMV-FONDS AGOSTINI ANTONIO		16.000
3666		DEKA INVEST RE KOMMUNAL-TUT-BALANCED -FO AGOSTINI ANTONIO		782
3667		DEKA INVEST RE PRIVAT VORSORGE AS-FONDS AGOSTINI ANTONIO		69.486
3598		DEKA INVEST RE/DEKAFUTUR-ERTRAG AGOSTINI ANTONIO		3.100
3587		DEKA INVEST RE/DEKAFUTUR-WACHSTUM AGOSTINI ANTONIO		16.563
3649		DEKA INVEST.GMBH RE A-HAM-FONDS AGOSTINI ANTONIO		4.549
3600		DEKA INVESTGMBH RE MSCI EUROPE LC UCITS AGOSTINI ANTONIO		14.332
3645		DEKA INVESTMENT GMBH RE A WITTRING LCR F AGOSTINI ANTONIO		3.650
3657		DEKA INVESTMENT GMBH RE A-AMISIA-FONDS AGOSTINI ANTONIO		30.000
3659		DEKA INVESTMENT GMBH RE A-ASD FONDS AGOSTINI ANTONIO		12.000
3650		DEKA INVESTMENT GMBH RE A-GOTHA-FONDS AGOSTINI ANTONIO		16.400

ASSEMBLEA ORDINARIA

10 MAGGIO 2018

Segreteria Societaria - Ufficio Titoli



Unica convocazione

Esito della votazione sul punto 1

Bilancio di esercizio al 31 dicembre 2017 di Eni S.p.A. Deliberazioni relative. Presentazione Bilancio consolidato al 31 dicembre 2017. Relazioni degli Amministratori, del Collegio Sindacale e della Società di revisione.

Elenco Favorevoli

SCHEDA	VPC	NOMINATIVO AZIONISTA	DELEGATO	NUMERO DI AZIONI TOTALE
3660		DEKA INVESTMENT GMBH RE A-KSK FULDA-FOND	AGOSTINI ANTONIO	40.000
3668		DEKA INVESTMENT GMBH RE A-SKGO-FONDS	AGOSTINI ANTONIO	6.384
3654		DEKA INVESTMENT GMBH RE A-SKGO-FONDS	AGOSTINI ANTONIO	7.386
3635		DEKA INVESTMENT GMBH RE AUW-FONDS	AGOSTINI ANTONIO	6.740
3662		DEKA INVESTMENT GMBH RE AWB-ES-FONDS	AGOSTINI ANTONIO	1.496
3646		DEKA INVESTMENT GMBH RE DEKA BIV-B	AGOSTINI ANTONIO	638
3728		DEKA INVESTMENT GMBH RE DEKA BIV-B	AGOSTINI ANTONIO	4.196
3636		DEKA INVESTMENT GMBH RE DEKA KSG FONDS	AGOSTINI ANTONIO	2.377
3669		DEKA INVESTMENT GMBH RE DEKA VALUE PLUS	AGOSTINI ANTONIO	72.034
3581		DEKA INVESTMENT GMBH RE DEKA-BASIS	AGOSTINI ANTONIO	9.000
3590		DEKA INVESTMENT GMBH RE DEKA-BR 100	AGOSTINI ANTONIO	245.230
3643		DEKA INVESTMENT GMBH RE DEKA-BR 20	AGOSTINI ANTONIO	1.408
3593		DEKA INVESTMENT GMBH RE DEKA-BR 35	AGOSTINI ANTONIO	37.572
3592		DEKA INVESTMENT GMBH RE DEKA-BR 55	AGOSTINI ANTONIO	8.171
3591		DEKA INVESTMENT GMBH RE DEKA-BR 75	AGOSTINI ANTONIO	19.405
3583		DEKA INVESTMENT GMBH RE DEKA-DIVIDEND VA	AGOSTINI ANTONIO	89.226
3607		DEKA INVESTMENT GMBH RE DEKA-EUROPABOND	AGOSTINI ANTONIO	180.934
3584		DEKA INVESTMENT GMBH RE DEKA-MULTIASSET INCOME	AGOSTINI ANTONIO	185.000
3588		DEKA INVESTMENT GMBH RE DEKAFUTUR-CHANCE	AGOSTINI ANTONIO	17.000
3589		DEKA INVESTMENT GMBH RE DEKAFUTUR-CHANCE	AGOSTINI ANTONIO	24.880
3663		DEKA INVESTMENT GMBH RE DOHAMUN-FONDS DER IHK ZU DORTMUND	AGOSTINI ANTONIO	900
3658		DEKA INVESTMENT GMBH RE LANDSBERG-FONDS	AGOSTINI ANTONIO	10.900
3640		DEKA INVESTMENT GMBH RE PRODEKA	AGOSTINI ANTONIO	144.000

ASSEMBLEA ORDINARIA

10 MAGGIO 2018

Segreteria Societaria - Ufficio Titoli



Unica convocazione

Esito della votazione sul punto 1

Bilancio di esercizio al 31 dicembre 2017 di Eni S.p.A. Deliberazioni relative. Presentazione Bilancio consolidato al 31 dicembre 2017. Relazioni degli Amministratori, del Collegio Sindacale e della Società di revisione.

Elenco Favorevoli

SCHEDA	VPC	NOMINATIVO AZIONISTA	DELEGATO	NUMERO DI AZIONI TOTALE
3647		DEKA INVESTMENT GMBH RE S BROKER 1 FONDS AGOSTINI ANTONIO		10.700
3638		DEKA INVESTMENT GMBH RE VER 03-FONDS AGOSTINI ANTONIO		1.599
3653		DEKA INVESTMENT GMBH RE WESPA-MASTERFOND AGOSTINI ANTONIO		57.700
3599		DEKA INVESTMENT MBH RE PKBMF AGOSTINI ANTONIO		19.000
3642		DEKA KIRCHHEIM UNTER TECK FONDS AGOSTINI ANTONIO		1.600
2893		DEKA MASTER HAEK I AGOSTINI ANTONIO		48.913
2894		DEKA MASTER HAEK I AGOSTINI ANTONIO		131.782
3497		DELI GROUP FOOD ROSICA MASSIMO		720
1536		DELTASHARES S+P INTERNATIONAL MANAGED RISK ETF AGOSTINI ANTONIO		37.837
1282		DELUXE CORPORATION MASTER TRUST ROSICA MASSIMO		58.504
37		DEP QF SSGA NONUS EQUITY B1 ROSICA MASSIMO		11.378
38		DEP QF SSGA NONUS EQUITY B2 ROSICA MASSIMO		9.953
35		DEP QF SSGA NONUS EQUITY H1 ROSICA MASSIMO		10.174
36		DEP QF SSGA NONUS EQUITY R2 ROSICA MASSIMO		17.646
1794		DEPARTMENT OF STATE LANDS ROSICA MASSIMO		136.566
1274		DESJARDINS TACTICAL BALANCED FUND AGOSTINI ANTONIO		3.839
1719		DEUTSCHE ASS MGMT INVEST. MIT TEILGESE. FOR FIX INC AND ALT AGOSTINI ANTONIO		32.374
47		DEUTSCHE ASSET AND WEALTH MANAGEMENT INVESTMENT GMBH ON BEHALF FONDS DCG EQ AGOSTINI ANTONIO		23.939
1714		DEUTSCHE ASSET MNGM INV GMBH FOR ALBATROS FONDS OP AGOSTINI ANTONIO		7.599
1473		DEUTSCHE ASSET MNGM INV GMBH FOR DEAM FONDS AVD 2 AGOSTINI ANTONIO		6.985
1469		DEUTSCHE ASSET MNGM INV GMBH FOR DEAM FONDS BBR1 AGOSTINI ANTONIO		43.200
1214		DEUTSCHE ASSET MNGM INV GMBH FOR DEAM FONDS BBS AGOSTINI ANTONIO		14.600
1476		DEUTSCHE ASSET MNGM INV GMBH FOR DEAM FONDS NRRR AGOSTINI ANTONIO		10.500

ASSEMBLEA ORDINARIA

10 MAGGIO 2018

Segreteria Societaria - Ufficio Titoli



Unica convocazione

Esito della votazione sul punto 1

Bilancio di esercizio al 31 dicembre 2017 di Eni S.p.A. Deliberazioni relative. Presentazione Bilancio consolidato al 31 dicembre 2017. Relazioni degli Amministratori, del Collegio Sindacale e della Società di revisione.

Elenco Favorevoli

SCHEDA	VPC	NOMINATIVO AZIONISTA	DELEGATO	NUMERO DI AZIONI TOTALE
1475		DEUTSCHE ASSET MNGM INV GMBH FOR DEAM FONDS PKN 2	AGOSTINI ANTONIO	192.758
1554		DEUTSCHE ASSET MNGM INV GMBH FOR DEAM FONDS PKN 2	AGOSTINI ANTONIO	306.453
1472		DEUTSCHE ASSET MNGM INV GMBH FOR DEAM-FONDS BG 2	AGOSTINI ANTONIO	8.000
1556		DEUTSCHE ASSET MNGM INV GMBH FOR DEAM-FONDS BPT	AGOSTINI ANTONIO	296.100
1478		DEUTSCHE ASSET MNGM INV GMBH FOR DEAM-FONDS CPT	AGOSTINI ANTONIO	20.000
1465		DEUTSCHE ASSET MNGM INV GMBH FOR DEAM-FONDS FES	AGOSTINI ANTONIO	25.000
1559		DEUTSCHE ASSET MNGM INV GMBH FOR DEAM-FONDS GSK 1	AGOSTINI ANTONIO	27.000
1558		DEUTSCHE ASSET MNGM INV GMBH FOR DEAM-FONDS PAL 1	AGOSTINI ANTONIO	22.000
1552		DEUTSCHE ASSET MNGM INV GMBH FOR DEAM-FONDS PG EQ	AGOSTINI ANTONIO	77.747
1470		DEUTSCHE ASSET MNGM INV GMBH FOR DEAM-FONDS PPC EQ	AGOSTINI ANTONIO	44.104
1466		DEUTSCHE ASSET MNGM INV GMBH FOR DEAM-FONDS PPC GEQ	AGOSTINI ANTONIO	7.148
1468		DEUTSCHE ASSET MNGM INV GMBH FOR DEAWM-FONDS BW GERMANY	AGOSTINI ANTONIO	9.700
1471		DEUTSCHE ASSET MNGM INV GMBH FOR GCB PENSION FUND GERMANY	AGOSTINI ANTONIO	25.966
1715		DEUTSCHE ASSET MNGM INV GMBH FOR LOEWEN AKTIENFONDS	AGOSTINI ANTONIO	30.000
1718		DEUTSCHE ASSET MNGM INV GMBH FOR MULTI-INDEX EQUITY FUND	AGOSTINI ANTONIO	18.076
1716		DEUTSCHE ASSET MNGM INV GMBH FOR OPPENHEIM DYNAMIC EUROPE BAL	AGOSTINI ANTONIO	27.259
1477		DEUTSCHE ASSET MNGM INV GMBH FOR STIFTUNGSFONDS SVC 1	AGOSTINI ANTONIO	9.062
1474		DEUTSCHE ASSET MNGM INV GMBH FOR STIFTUNGSFONDS SVOP	AGOSTINI ANTONIO	14.441
1713		DEUTSCHE ASSET MNGM INV GMBH FOR VERMOEGENSMNGM RENDITE OP	AGOSTINI ANTONIO	69.166
1693		DEUTSCHE ASSET MNGM S.A. FOR ARERO - DER WELTFONDS	AGOSTINI ANTONIO	34.569
1694		DEUTSCHE ASSET MNGM S.A. FOR DWS ETOILE	AGOSTINI ANTONIO	12.051
1717		DEUTSCHE AST MGMNT INVEST GMBH FR DEUTSCH AM QUANT EQ EUROLAND	AGOSTINI ANTONIO	61.449
1377		DEUTSCHE EAFE EQUITY INDEX FUND	AGOSTINI ANTONIO	8.862

ASSEMBLEA ORDINARIA

10 MAGGIO 2018

Segreteria Societaria - Ufficio Titoli



Unica convocazione

Esito della votazione sul punto 1

Bilancio di esercizio al 31 dicembre 2017 di Eni S.p.A. Deliberazioni relative. Presentazione Bilancio consolidato al 31 dicembre 2017. Relazioni degli Amministratori, del Collegio Sindacale e della Società di revisione.

Elenco Favorevoli

SCHEDA	VPC	NOMINATIVO AZIONISTA	DELEGATO	NUMERO DI AZIONI TOTALE
1375		DEUTSCHE GLOBAL INCOME BUILDER FUND	AGOSTINI ANTONIO	65.074
1376		DEUTSCHE GLOBAL INCOME BUILDER VIP	AGOSTINI ANTONIO	11.750
1682		DEUTSCHE INVEST II	AGOSTINI ANTONIO	681.800
180		DEUTSCHE XTRK MSCI EMU HDG EQ ETF	AGOSTINI ANTONIO	20.176
318		DEUTSCHE XTRK MSCI STH EUR HDG ETF	AGOSTINI ANTONIO	1.245
129		DEUTSCHE XTRKS MSCI ALL WORLD HDG	AGOSTINI ANTONIO	14.435
222		DEUTSCHE XTRKS MSCI EAFE CCYHDG	AGOSTINI ANTONIO	996.974
208		DEUTSCHE XTRKS MSCI EURO CCYHDG	AGOSTINI ANTONIO	408.459
2840		DEVELOPED INTERNATIONAL EQUITY SELECT ETF	AGOSTINI ANTONIO	2.305
3753		DEXIA PENSION FUND (DEXIA ASSET MANAGEME	AGOSTINI ANTONIO	2.162
2108		DFI LP EQUITY (PASSIVE)	ROSICA MASSIMO	872
3814		DI TEODORO VITO		93
1256		DIGNITY HEALTH	AGOSTINI ANTONIO	108.116
1257		DIGNITY HEALTH RETIREMENT PLAN TRUST	AGOSTINI ANTONIO	149.715
2913		DILL COFONDS	AGOSTINI ANTONIO	26.000
273		DIOCESE OF VENICE PENSION PLAN AND TRUST	AGOSTINI ANTONIO	9.484
2583		DIVERSIFIE ACTIONS 50-65 DU CD	AGOSTINI ANTONIO	23.564
1594		DIVERSIFIED MARKETS (2010) POOLED FUND TRUST	AGOSTINI ANTONIO	26.095
3463		DNCA INVEST	ROSICA MASSIMO	890.000
3464		DNCA INVEST	ROSICA MASSIMO	1.883.001
3470		DNCA MF VALUE EUROPE	ROSICA MASSIMO	251.000
3471		DNCA VALUE EUROPE	ROSICA MASSIMO	1.771.890
78		DO1F DOMTAR TWEEDY BROWNE	ROSICA MASSIMO	25.000

ASSEMBLEA ORDINARIA

10 MAGGIO 2018

Segreteria Societaria - Ufficio Titoli



Unica convocazione

Esito della votazione sul punto 1

Bilancio di esercizio al 31 dicembre 2017 di Eni S.p.A. Deliberazioni relative. Presentazione Bilancio consolidato al 31 dicembre 2017. Relazioni degli Amministratori, del Collegio Sindacale e della Società di revisione.

Elenco Favorevoli

SCHEDA	VPC	NOMINATIVO AZIONISTA	DELEGATO	NUMERO DI AZIONI TOTALE
338	DOCF	DOCF MONDRAIN	AGOSTINI ANTONIO	73.197
2106	DODDINGTON	GLOBAL FUND LLC	ROSICA MASSIMO	228.444
2205	DOMINION RESOURCES INC.	MASTER TRUST	ROSICA MASSIMO	123.182
696	DORI	CARLO		1.120
554	DOUBLE BLACK DIAMOND	OFFSHORE LTD.	AGOSTINI ANTONIO	519.715
305	DOW NL	BRANDES	ROSICA MASSIMO	248.688
3738	DPAM CAP EQU	EMU INDEX	ROSICA MASSIMO	609.634
3736	DPAM CAPITAL B	EQUITIES EUROPE INDEX	ROSICA MASSIMO	222.594
3737	DPAM DBI-RTD	EQUITIES EMU	ROSICA MASSIMO	107.825
245	DREYFUS INTERNATIONAL	STOCK INDEX FUND	AGOSTINI ANTONIO	102.527
52	DRMA	LTD	AGOSTINI ANTONIO	137.159
327	DRXF	FRANKLIN INTL	ROSICA MASSIMO	78.836
925	DT INTERNATIONAL	STOCK INDEX FUND ONE	AGOSTINI ANTONIO	184.898
2253	DUKE ENERGY CORPORATION	MASTER RETIREMENT TRUST	ROSICA MASSIMO	90.516
407	DUKE ENERGY QUALIFIED	NUCLEAR DECOMMISSIONING	ROSICA MASSIMO	58.430
1136	DUPONT	PENSION TRUST	AGOSTINI ANTONIO	12.716
223	DVHF	DIV RSK HI DIV GL EQ	AGOSTINI ANTONIO	1.254
2107	DYNASTY	INVEST, LTD	ROSICA MASSIMO	4.959
3634	Deka A-DIM-Wetzlar-Fonds		AGOSTINI ANTONIO	8.071
3651	Deka Invest. A-Nordhausen 2-Fonds		AGOSTINI ANTONIO	5.657
2255	EAST BAY MUNICIPAL	UTILITY DISTRICT	ROSICA MASSIMO	91.629
1957	EAST RIDING	PENSION FUND	ROSICA MASSIMO	233.805
1956	EAST RIDING	PENSION FUND	AGOSTINI ANTONIO	120.000

ASSEMBLEA ORDINARIA

10 MAGGIO 2018

Segreteria Societaria - Ufficio Titoli



Unica convocazione

Esito della votazione sul punto 1

Bilancio di esercizio al 31 dicembre 2017 di Eni S.p.A. Deliberazioni relative. Presentazione Bilancio consolidato al 31 dicembre 2017. Relazioni degli Amministratori, del Collegio Sindacale e della Società di revisione.

Elenco Favorevoli

SCHEDA	VPC	NOMINATIVO AZIONISTA	DELEGATO	NUMERO DI AZIONI TOTALE
1301		EATON VANCE TAX-MANAGED GLOBAL BUY-WRITE OPPORTUNITIES FUND	AGOSTINI ANTONIO	351.386
243		ECBSEG	ROSICA MASSIMO	100.847
827		ECOFI ACTIONS SCR	AGOSTINI ANTONIO	24.116
2351		EDINBURGH PARTNERS GLOBAL OPPORTUNITY TRUST PLC	AGOSTINI ANTONIO	297.051
2371		EDINBURGH PARTNERS OPPORTUNITIES FUND PLC	AGOSTINI ANTONIO	2.211
2370		EDINBURGH PARTNERS OPPORTUNITIES FUND PLC	AGOSTINI ANTONIO	7.947
2369		EDINBURGH PARTNERS OPPORTUNITIES FUND PLC	AGOSTINI ANTONIO	114.527
2368		EDINBURGH PARTNERS OPPORTUNITIES FUND PLC	AGOSTINI ANTONIO	170.590
875		EGEPARGNE 2	AGOSTINI ANTONIO	34.265
409		ELECTRICAL WORKERS LOCAL NO 26 PENSION TRUST FUND	AGOSTINI ANTONIO	59.796
857		ELITE INTER-PHARMCTIONS	AGOSTINI ANTONIO	67.101
1989		EMERGENCY SERVICES SUPERANNUATION SCHEME	ROSICA MASSIMO	9.120
2088		EMPLOYEES RETIREMENT FUND OF THE CITY OF DALLAS	ROSICA MASSIMO	21.150
2087		EMPLOYEES RETIREMENT FUND OF THE CITY OF DALLAS	AGOSTINI ANTONIO	46.964
128		EMPLOYEES RETIREMENT SYSTEM OF TEXAS	AGOSTINI ANTONIO	376.301
2258		EMPLOYEES' RETIREMENT FUND OF THE CITY OF FORT WORTH	ROSICA MASSIMO	160.156
457		ENERGY INSURANCE MUTUAL LIMITED	ROSICA MASSIMO	13.905
458		ENERGY INSURANCE MUTUAL LIMITED	AGOSTINI ANTONIO	35.532
2985		ENHANCED INDEX INTERNATIONAL SHARE FUND	AGOSTINI ANTONIO	65.185
369		ENSIGN PEAK OSAM INTL EQUITY	AGOSTINI ANTONIO	90.952
838		EPARGNE EQUILIBRE FCPE	AGOSTINI ANTONIO	24.310
841		EPARGNE PRUDENCE THALES	AGOSTINI ANTONIO	55.630
3295		EPS	ROSICA MASSIMO	5.050

ASSEMBLEA ORDINARIA

10 MAGGIO 2018

Segreteria Societaria - Ufficio Titoli



Unica convocazione

Esito della votazione sul punto 1

Bilancio di esercizio al 31 dicembre 2017 di Eni S.p.A. Deliberazioni relative. Presentazione Bilancio consolidato al 31 dicembre 2017. Relazioni degli Amministratori, del Collegio Sindacale e della Società di revisione.

Elenco Favorevoli

SCHEDA	VPC	NOMINATIVO AZIONISTA	DELEGATO	NUMERO DI AZIONI TOTALE
3294	EPS		ROSICA MASSIMO	14.896
3297	EPS		ROSICA MASSIMO	50.157
3615	EQ ADV TRUST-EQ/OPPENHEIMER		AGOSTINI ANTONIO	629.652
3241	EQ ADVISORS TRUST - ATM INTERNATIONAL MA		ROSICA MASSIMO	175.189
3617	EQ ADVISORS TRUST - ATM INTERNATIONAL MA		AGOSTINI ANTONIO	74.696
3249	EQ ADVISORS TRUST - AXA INTERNATIONAL CORE MANAGED VOLATILITY PORTFOLIO		ROSICA MASSIMO	145.655
3250	EQ ADVISORS TRUST - AXA INTERNATIONAL CORE MANAGED VOLATILITY PORTFOLIO		ROSICA MASSIMO	207.600
3247	EQ ADVISORS TRUST-AXA GLOBAL EQ MANAGED		ROSICA MASSIMO	112.734
3242	EQ ADVISORS TRUST-AXA INTL.MANAGED VOLAT		ROSICA MASSIMO	340.726
3259	EQ ADVISORS TRUST: EQ/PUTNAM INTERNA		ROSICA MASSIMO	228.236
3246	EQ.ADVISORS TR AXA TEMPLE GLOB EQ M VO P		ROSICA MASSIMO	27.667
3252	EQ.ADVISORS TR AXA TEMPLE GLOB EQ M VO P		ROSICA MASSIMO	170.086
3614	EQ.ADVISORS TRUST-AXA NATURAL RESOURCES		AGOSTINI ANTONIO	20.075
3682	EQ.ADVISORS TRUST-AXA/AB DYNAMIC GROWTH		AGOSTINI ANTONIO	21.734
3681	EQ.ADVISORS TRUST-AXA/AB DYNAMIC GROWTH		AGOSTINI ANTONIO	96.079
685	EQUIPSUPER		AGOSTINI ANTONIO	74.936
2208	ERIKA GLAZER		AGOSTINI ANTONIO	11.200
188	ERYF ATIVO CAPITAL		ROSICA MASSIMO	3.620
210	ESPS EDF EGS MFS		ROSICA MASSIMO	43.159
2599	ETOILE ACTIONS RENDEMENT		AGOSTINI ANTONIO	13
2600	ETOILE ENERGIE EUROPE		AGOSTINI ANTONIO	14
2597	ETOILE GESTION		AGOSTINI ANTONIO	15
2604	ETOILE MATIERES PREMIERES		AGOSTINI ANTONIO	72.214

ASSEMBLEA ORDINARIA

10 MAGGIO 2018

Segreteria Societaria - Ufficio Titoli



Unica convocazione

Esito della votazione sul punto 1

Bilancio di esercizio al 31 dicembre 2017 di Eni S.p.A. Deliberazioni relative. Presentazione Bilancio consolidato al 31 dicembre 2017. Relazioni degli Amministratori, del Collegio Sindacale e della Società di revisione.

Elenco Favorevoli

SCHEDA	VPC	NOMINATIVO AZIONISTA	DELEGATO	NUMERO DI AZIONI TOTALE
2601		ETOILE SECTORIELLE EUROPE	AGOSTINI ANTONIO	13
3428		EULER HERMES PATRIMONIA	ROSICA MASSIMO	454.866
933		EURIZON AZIONI AREA EURO	TREVISAN DARIO	43.341
1089		EURIZON AZIONI ITALIA	TREVISAN DARIO	137.000
934		EURIZON AZIONI ITALIA	TREVISAN DARIO	908.659
932		EURIZON GLOBAL MULTIASSET SELECTION SETTEMBRE 2022	TREVISAN DARIO	17.300
931		EURIZON PIR ITALIA AZIONI	TREVISAN DARIO	82.780
935		EURIZON PROGETTO ITALIA 40	TREVISAN DARIO	864.540
936		EURIZON PROGETTO ITALIA 70	TREVISAN DARIO	788.870
1757		EURO EX-UK ALPHA TITLS FUND B	ROSICA MASSIMO	8.999
727		EURO VALEUR M	AGOSTINI ANTONIO	596.442
2853		EUROPEAN EQUITY FUND OF KOKUSAI TRUST INTERTRUST TRUSTEES	AGOSTINI ANTONIO	35.745
1765		EUROPEEX-CONTROVERSIAL WEAPONS EQUITY INDEX FUND B	ROSICA MASSIMO	357.262
244		EV CORP ABSOLUTE DIV INC	AGOSTINI ANTONIO	2.341
843		EVIAN A EQUILIBRE	AGOSTINI ANTONIO	11.958
833		EVOLUTIS	AGOSTINI ANTONIO	192.473
2209		EXELON CORPORATION DEF CONTRIBUTION RET PLANS MASTER TR	ROSICA MASSIMO	139.480
2239		EXELON CORPORATION EMPLOYEES BENEFIT TRUST FOR MNG EMPL	ROSICA MASSIMO	37.709
2083		EXELON CORPORATION NUCLEAR DECOMMISSION TRUST - NON TAX QUAL	ROSICA MASSIMO	836
2240		EXELON CORPORATION PENSION MASTER RETIREMENT TRUST	ROSICA MASSIMO	510.663
2043		EXELON FITZPATRICK NONQUALIFIED FUND	ROSICA MASSIMO	26.862
2044		EXELON FITZPATRICK QUALIFIED FUND	ROSICA MASSIMO	1.763
2207		EXELON PEACH BOTTOM UNIT 1 QUALIFIED FUND	ROSICA MASSIMO	1.551

ASSEMBLEA ORDINARIA

10 MAGGIO 2018

Segreteria Societaria - Ufficio Titoli



Unica convocazione

Esito della votazione sul punto 1

Bilancio di esercizio al 31 dicembre 2017 di Eni S.p.A. Deliberazioni relative. Presentazione Bilancio consolidato al 31 dicembre 2017. Relazioni degli Amministratori, del Collegio Sindacale e della Società di revisione.

Elenco Favorevoli

SCHEDA	VPC	NOMINATIVO AZIONISTA	DELEGATO	NUMERO DI AZIONI TOTALE
3501	F F M 26		ROSICA MASSIMO	1.469
3530	FAMEM F		ROSICA MASSIMO	1.091
1937	FAMILY INVESTMENTS CHILD TRUST FUND		ROSICA MASSIMO	71.835
1938	FAMILY INVESTMENTS GLOBAL ICVC FAMILY BALANCED INT FUND		ROSICA MASSIMO	54.026
221	FARMERS GROUP INC 401 K SAVINGS PLAN		ROSICA MASSIMO	263.746
865	FC CARPIMKO		AGOSTINI ANTONIO	86.961
2134	FCM INTERNATIONAL LLC		ROSICA MASSIMO	4.457
3515	FCP 6347		ROSICA MASSIMO	1.527
3045	FCP AFER ACTIONS EURO		AGOSTINI ANTONIO	3.377.934
3052	FCP AG2R LA MONDIALE ACT EUROPE ISR		AGOSTINI ANTONIO	710.000
3051	FCP ALM ACT ZONE EUR ISR		AGOSTINI ANTONIO	2.700.000
3044	FCP ALM ACTIONS EURO		AGOSTINI ANTONIO	1.124.301
730	FCP AMUNDI ACTIONS EUROPE ISR		AGOSTINI ANTONIO	42.301
741	FCP AMUNDI ACTIONS FRANCE ISR		AGOSTINI ANTONIO	15.097
782	FCP AMUNDI ACTIONS RESSOURCES NATURELLES		AGOSTINI ANTONIO	15
728	FCP AMUNDI ACTIONS RESTRUCTURATIONS		AGOSTINI ANTONIO	878.721
734	FCP AMUNDI EUROPE MONDE		AGOSTINI ANTONIO	10.463
889	FCP AMUNDI HORIZON		AGOSTINI ANTONIO	263.318
834	FCP AMUNDI PULSACTIONS		AGOSTINI ANTONIO	381.393
731	FCP AMUNDI RENDEMENT PLUS		AGOSTINI ANTONIO	177.998
786	FCP ARCA FLORILEGE		AGOSTINI ANTONIO	50.000
3522	FCP ARPEGE ACTIONS		ROSICA MASSIMO	10.500
3514	FCP ASSOC GROUPE SAINT SAUVEUR		ROSICA MASSIMO	1.782

ASSEMBLEA ORDINARIA

10 MAGGIO 2018

Segreteria Societaria - Ufficio Titoli



Unica convocazione

Esito della votazione sul punto 1

Bilancio di esercizio al 31 dicembre 2017 di Eni S.p.A. Deliberazioni relative. Presentazione Bilancio consolidato al 31 dicembre 2017. Relazioni degli Amministratori, del Collegio Sindacale e della Società di revisione.

Elenco Favorevoli

SCHEDA	VPC	NOMINATIVO AZIONISTA	DELEGATO	NUMERO DI AZIONI TOTALE
3034	FCP	ASTORG CROISSANCE LARGE CAP EURO	AGOSTINI ANTONIO	81.997
3065	FCP	ASTORG FLEXIBLE ALLOCATION	AGOSTINI ANTONIO	61.881
3478	FCP	AVENIR ALIZES	ROSICA MASSIMO	920
3046	FCP	AVIVA INVESTORS RESERVE EUROPE	AGOSTINI ANTONIO	1.045.822
3521	FCP	BEL VAL	ROSICA MASSIMO	50.000
885	FCP	BERRI ACTIONS	AGOSTINI ANTONIO	107.321
3036	FCP	BNP PARIBAS ACTIONS EUROLAND	AGOSTINI ANTONIO	307.763
3037	FCP	BNP PARIBAS ACTIONS EUROPE	AGOSTINI ANTONIO	11.024
859	FCP	BOURBON 1	AGOSTINI ANTONIO	90.000
861	FCP	BOURBON 4	AGOSTINI ANTONIO	38.484
3472	FCP	BRONGNIART AVENIR	ROSICA MASSIMO	68.000
3480	FCP	BRONGNIART RENDEMENT	ROSICA MASSIMO	240.000
3524	FCP	BROUARDEL AVENIR	ROSICA MASSIMO	6.000
3561	FCP	C ET A	ROSICA MASSIMO	1.500
3503	FCP	C.A.A.A. 68	ROSICA MASSIMO	716
3567	FCP	CAGNI	ROSICA MASSIMO	7.000
3017	FCP	CAMGEST VALEURS EURO	AGOSTINI ANTONIO	591.365
3013	FCP	CAMGEST.SIT.SPECIAL.	AGOSTINI ANTONIO	90.012
3560	FCP	CAPSUGEL	ROSICA MASSIMO	3.000
869	FCP	CARPIMKO EUROPE	AGOSTINI ANTONIO	135.687
884	FCP	CAVEC GROUPAMA DIVERSIFIE	AGOSTINI ANTONIO	75.280
3559	FCP	CH RIVER LABORATOIRES FRANCE	ROSICA MASSIMO	2.624
3477	FCP	CM-CIC EURO ACTIONS	ROSICA MASSIMO	180.261

ASSEMBLEA ORDINARIA

10 MAGGIO 2018

Segreteria Societaria - Ufficio Titoli



Unica convocazione

Esito della votazione sul punto 1

Bilancio di esercizio al 31 dicembre 2017 di Eni S.p.A. Deliberazioni relative. Presentazione Bilancio consolidato al 31 dicembre 2017. Relazioni degli Amministratori, del Collegio Sindacale e della Società di revisione.

Elenco Favorevoli

SCHEDA	VPC	NOMINATIVO AZIONISTA	DELEGATO	NUMERO DI AZIONI TOTALE
870	FCP	CNP GGR	AGOSTINI ANTONIO	9.645
765	FCP	COLOMBES 6	AGOSTINI ANTONIO	115.968
3529	FCP	CONGREGATION DES SOEURS DE LA CROIX	ROSICA MASSIMO	373
726	FCP	COVEA FINANCE ACTI EUROPE	ROSICA MASSIMO	497.780
824	FCP	COVEA FINANCE ACTIONS EUROPE	INSTIT II ROSICA MASSIMO	974.778
725	FCP	COVEA FINANCE INVESTISSEMENT	ROSICA MASSIMO	485.130
755	FCP	CPR ACTIVE EUROPE	AGOSTINI ANTONIO	105.238
742	FCP	CPR CONSOMMATEUR ACTIONNAIRE	AGOSTINI ANTONIO	21.106
761	FCP	CPR EUROLAND PREMIUM	AGOSTINI ANTONIO	227.734
745	FCP	CPR EUROPE NOUVELLE	AGOSTINI ANTONIO	631.103
3558	FCP	CRYOSTAR FRANCE	ROSICA MASSIMO	502
3495	FCP	DAY SOLVAY	ROSICA MASSIMO	9.900
3491	FCP	DEPRAT RENDEMENT	ROSICA MASSIMO	14.000
3509	FCP	DIATEC	ROSICA MASSIMO	4.400
758	FCP	DORVAL CONVICTIONS	AGOSTINI ANTONIO	180.790
756	FCP	DORVAL CONVICTIONS PEA	AGOSTINI ANTONIO	37.418
904	FCP	ECUREUIL RETRAITE EURO ACTIONS 4	AGOSTINI ANTONIO	130.000
3557	FCP	EPSON FRANCE DIVERSIFIE	ROSICA MASSIMO	3.000
3519	FCP	EPTA	ROSICA MASSIMO	3.317
880	FCP	ERISA DIVERSIFIE 2	AGOSTINI ANTONIO	100.000
3570	FCP	ES GESTION EQUILIBRE	ROSICA MASSIMO	171.330
3571	FCP	ES TEMPERE	ROSICA MASSIMO	21.000
3556	FCP	ESSO DIVERSIFIE	ROSICA MASSIMO	40.000

ASSEMBLEA ORDINARIA

10 MAGGIO 2018

Segreteria Societaria - Ufficio Titoli



Unica convocazione

Esito della votazione sul punto 1

Bilancio di esercizio al 31 dicembre 2017 di Eni S.p.A. Deliberazioni relative. Presentazione Bilancio consolidato al 31 dicembre 2017. Relazioni degli Amministratori, del Collegio Sindacale e della Società di revisione.

Elenco Favorevoli

SCHEDA	VPC	NOMINATIVO AZIONISTA	DELEGATO	NUMERO DI AZIONI TOTALE
3555		FCP EUROP ASSISTANCE DIVERSIFIE	ROSICA MASSIMO	1.160
3502		FCP FACE	ROSICA MASSIMO	667
3518		FCP FAMILLE GOETSCHY	ROSICA MASSIMO	449
860		FCP FDRN AMUNDI	AGOSTINI ANTONIO	49.271
763		FCP FEDERAL CROISSANCE	AGOSTINI ANTONIO	188.000
764		FCP FEDERAL OPTIMAL	AGOSTINI ANTONIO	129.600
3569		FCP GAILLON 130 30	ROSICA MASSIMO	24.934
3474		FCP GAILLON RENDEMENT	ROSICA MASSIMO	35.000
3475		FCP GAILLON RENDEMENT	ROSICA MASSIMO	157.824
3025		FCP GAN EUROSTRATEGIE	AGOSTINI ANTONIO	26.427
3027		FCP GAN FRANCE SELECT	AGOSTINI ANTONIO	20.996
3011		FCP GERISO	AGOSTINI ANTONIO	8.078
3552		FCP GESTION PLACEMENT 1	ROSICA MASSIMO	743
3031		FCP GR.NORD EST ACTIONS	AGOSTINI ANTONIO	28.620
3030		FCP GROUPAMA CR ACTIONS EUROS	AGOSTINI ANTONIO	32.861
3029		FCP GROUPAMA CR GENOVA 1	AGOSTINI ANTONIO	67.079
3023		FCP GROUPAMA GRAND EST	AGOSTINI ANTONIO	8.707
3551		FCP GROUPE FORD FRANCE	ROSICA MASSIMO	3.700
3550		FCP GUTENBERG	ROSICA MASSIMO	2.377
836		FCP HAMELIN DIVERSIFIE FLEX I	AGOSTINI ANTONIO	27.000
837		FCP HAMELIN DIVERSIFIE FLEX II	AGOSTINI ANTONIO	24.530
757		FCP HSBC DYNAFLEXIBLE	AGOSTINI ANTONIO	190.953
878		FCP ICARE	AGOSTINI ANTONIO	104.409

ASSEMBLEA ORDINARIA

10 MAGGIO 2018

Segreteria Societaria - Ufficio Titoli



Unica convocazione

Esito della votazione sul punto 1

Bilancio di esercizio al 31 dicembre 2017 di Eni S.p.A. Deliberazioni relative. Presentazione Bilancio consolidato al 31 dicembre 2017. Relazioni degli Amministratori, del Collegio Sindacale e della Società di revisione.

Elenco Favorevoli

SCHEDA	VPC	NOMINATIVO AZIONISTA	DELEGATO	NUMERO DI AZIONI TOTALE
3056		FCP IRCOM RETRAITE DIVERSIFIE	AGOSTINI ANTONIO	87.740
3564		FCP JCD FIVE	ROSICA MASSIMO	5.500
3531		FCP JET SERVICES	ROSICA MASSIMO	10.000
3525		FCP JPA	ROSICA MASSIMO	4.200
3060		FCP MAM EUROPA SELECT	AGOSTINI ANTONIO	75.000
3058		FCP MAM OPTIMA 25 125	AGOSTINI ANTONIO	50.000
3059		FCP MAM TERRA NOSTRA	AGOSTINI ANTONIO	4.000
3066		FCP MICHELET UK TUNNEL	AGOSTINI ANTONIO	36.532
872		FCP NATEXIS PERFORMANCE 9	AGOSTINI ANTONIO	42.694
868		FCP NATIXIS IONIS	AGOSTINI ANTONIO	15.792
3526		FCP OFFENSIF AIR LIQUIDE EXPANS	ROSICA MASSIMO	15.625
783		FCP PALATINE ACTIONS EUROPE	AGOSTINI ANTONIO	35.000
3024		FCP PARIS VAL DE LOIRE ACTIONS EURO	AGOSTINI ANTONIO	34.647
3548		FCP PATRIMOINE PLACEMENT 2	ROSICA MASSIMO	653
3547		FCP PATRIMOINE PLACEMENT 3	ROSICA MASSIMO	2.174
3546		FCP PATRIMOINE PLACEMENT 5	ROSICA MASSIMO	1.036
3545		FCP PIPE LINE SUD EUROPEEN	ROSICA MASSIMO	2.479
887		FCP PORT ROYAL EQUILIBRE	AGOSTINI ANTONIO	46.892
898		FCP PORTFOLIO LCR ACTIONS	AGOSTINI ANTONIO	16.285
890		FCP PREDICA ISR MONDE	AGOSTINI ANTONIO	15.142
3507		FCP PRIEURE MARQUET	ROSICA MASSIMO	1.697
3516		FCP PYRENEES GLOBAL	ROSICA MASSIMO	8.000
873		FCP RSI EURO P	AGOSTINI ANTONIO	463.851

ASSEMBLEA ORDINARIA

10 MAGGIO 2018

Segreteria Societaria - Ufficio Titoli



Unica convocazione

Esito della votazione sul punto 1

Bilancio di esercizio al 31 dicembre 2017 di Eni S.p.A. Deliberazioni relative. Presentazione Bilancio consolidato al 31 dicembre 2017. Relazioni degli Amministratori, del Collegio Sindacale e della Società di revisione.

Elenco Favorevoli

SCHEDA	VPC	NOMINATIVO AZIONISTA	DELEGATO	NUMERO DI AZIONI TOTALE
3490		FCP SAINT ARBOGAST	ROSICA MASSIMO	1.611
3063		FCP SAINT MARTIN N1	AGOSTINI ANTONIO	111.698
3062		FCP SAKKARAH 6	AGOSTINI ANTONIO	50.000
3487		FCP SCORE 2012	ROSICA MASSIMO	1.465
3563		FCP SCORE 620	ROSICA MASSIMO	692
3544		FCP SCORE AD BESANCON	ROSICA MASSIMO	792
3543		FCP SCORE AUMEX	ROSICA MASSIMO	1.776
3542		FCP SCORE GALIEN	ROSICA MASSIMO	2.831
3505		FCP SCORE IMPALA	ROSICA MASSIMO	1.334
3523		FCP SCORE M A R S	ROSICA MASSIMO	83
3541		FCP SCORE M O	ROSICA MASSIMO	643
3489		FCP SCORE MARIE JOSEPH	ROSICA MASSIMO	2.467
3540		FCP SCORE ORMESSON	ROSICA MASSIMO	2.320
3539		FCP SCORE PILLAUD	ROSICA MASSIMO	849
3538		FCP SCORE SAINT JOSEPH	ROSICA MASSIMO	575
3496		FCP SCORE SAXE	ROSICA MASSIMO	3.121
3493		FCP SCORE SIGMA	ROSICA MASSIMO	3.810
3537		FCP SCORE THANRY	ROSICA MASSIMO	606
3500		FCP SEQUOIA	ROSICA MASSIMO	2.000
3520		FCP SERENIS ALLEGRO 1120	ROSICA MASSIMO	20.000
3494		FCP SERENIS MEZZO 1112	ROSICA MASSIMO	3.900
3047		FCP SYCOMORE L/S MARKET NEUTRAL	AGOSTINI ANTONIO	43.000
769		FCP TERRE D'AVENIR EQUILIBRE	AGOSTINI ANTONIO	36.885

ASSEMBLEA ORDINARIA

10 MAGGIO 2018

Segreteria Societaria - Ufficio Titoli



Unica convocazione

Esito della votazione sul punto 1

Bilancio di esercizio al 31 dicembre 2017 di Eni S.p.A. Deliberazioni relative. Presentazione Bilancio consolidato al 31 dicembre 2017. Relazioni degli Amministratori, del Collegio Sindacale e della Società di revisione.

Elenco Favorevoli

SCHEDA	VPC	NOMINATIVO AZIONISTA	DELEGATO	NUMERO DI AZIONI TOTALE
3481		FCP TRANSAT PATRIMOINE 2	ROSICA MASSIMO	120.000
3565		FCP TROUVU	ROSICA MASSIMO	217
3033		FCP UBS F EURO OPPORT UNCON PEA EUR	AGOSTINI ANTONIO	39.636
3504		FCP UEM DIVERSIFICATION	ROSICA MASSIMO	643
3485		FCP UNION EUROPE	ROSICA MASSIMO	682.600
3483		FCP UNION FRANCE	ROSICA MASSIMO	164.443
3476		FCP UNION LONG SHORT EUROPE	ROSICA MASSIMO	55.593
871		FCP VILLIERS ALLEGRO	AGOSTINI ANTONIO	220.301
896		FCP VILLIERS DIAPASON	AGOSTINI ANTONIO	30.578
3028		FCP WALLON	AGOSTINI ANTONIO	55.863
3492		FCPE ACCOR DIVERSIFIE	ROSICA MASSIMO	4.351
3499		FCPE AI DIVERSIFIE	ROSICA MASSIMO	2.245
850		FCPE AMUNDI LABEL DYNAMIQUE	AGOSTINI ANTONIO	37.236
842		FCPE AMUNDI LABEL EQUILIBRE	AGOSTINI ANTONIO	39.701
849		FCPE AMUNDI LABEL PRUDENCE	AGOSTINI ANTONIO	22.494
750		FCPE AMUNDI PREM PATRIMOINE	AGOSTINI ANTONIO	190.560
737		FCPE AMUNDI RESA ACTIONS EURO	AGOSTINI ANTONIO	246.418
738		FCPE AMUNDI RESA ACTIONS EUROPE	AGOSTINI ANTONIO	5.685
736		FCPE AMUNDI RESA ACTIONS FRANCE	AGOSTINI ANTONIO	47.701
744		FCPE AMUNDI RESA ESG ACTIONS EURO	AGOSTINI ANTONIO	555.681
3574		FCPE AREVA ACTIONS	ROSICA MASSIMO	48.505
3498		FCPE BARCLAYS DIVERIFIE ACTIONS	ROSICA MASSIMO	5.227
3568		FCPE BARCLAYS DIVERIFIE ACTIONS	ROSICA MASSIMO	6.773

ASSEMBLEA ORDINARIA

10 MAGGIO 2018

Segreteria Societaria - Ufficio Titoli



Unica convocazione

Esito della votazione sul punto 1

Bilancio di esercizio al 31 dicembre 2017 di Eni S.p.A. Deliberazioni relative. Presentazione Bilancio consolidato al 31 dicembre 2017. Relazioni degli Amministratori, del Collegio Sindacale e della Società di revisione.

Elenco Favorevoli

SCHEDA	VPC	NOMINATIVO AZIONISTA	DELEGATO	NUMERO DI AZIONI TOTALE
3562		FCPE COFACE	ROSICA MASSIMO	5.000
3528		FCPE CONVERGENCE ACTIONS EUROPE	ROSICA MASSIMO	200
840		FCPE DYNAMIQUE JAS HENNESSY & CO	AGOSTINI ANTONIO	10.131
3527		FCPE FONCIL	ROSICA MASSIMO	12.270
3513		FCPE GROUPE SAMSE	ROSICA MASSIMO	10.000
3012		FCPE HORIZON EP. ACTION	AGOSTINI ANTONIO	27.300
830		FCPE JUNON ACTIONS OBLIGATIONS	AGOSTINI ANTONIO	62.992
3566		FCPE LAGARDERE PUBLICITE AUDIO	ROSICA MASSIMO	800
3506		FCPE LES TROIS FONTAINES	ROSICA MASSIMO	3.200
877		FCPE NATIXIS ES ACTIONS EURO	AGOSTINI ANTONIO	98.301
874		FCPE SAFRAN DYNAMIQUE	AGOSTINI ANTONIO	60.410
886		FCPE SAIPEM ACTIONS	AGOSTINI ANTONIO	6.000
881		FCPE TECHNIP DYNAMIQUE	AGOSTINI ANTONIO	24.630
882		FCPE TECHNIP EQUILIBRE	AGOSTINI ANTONIO	27.455
3042		FCPE TOTAL ACTIONS EUROPEENNES	AGOSTINI ANTONIO	300.000
3005		FD INTERNATIONAL SHARE FUND 1	AGOSTINI ANTONIO	70.185
768		FDA 18 ACTIONS	AGOSTINI ANTONIO	100.077
770		FDC A2 POCHE TITRES	AGOSTINI ANTONIO	66.941
1509		FEDERATED CITY EMPLOYEES RETIREMENT SYSTEM	AGOSTINI ANTONIO	8.180
231		FEDERATED INTERNATIONAL LEADERS FD	ROSICA MASSIMO	2.380.358
3764		FEDERATED UNIT TRUST	AGOSTINI ANTONIO	18.300
3766		FEDERATED UNIT TRUST	AGOSTINI ANTONIO	80.100
3765		FEDERATED UNIT TRUST	AGOSTINI ANTONIO	101.500

ASSEMBLEA ORDINARIA

10 MAGGIO 2018

Segreteria Societaria - Ufficio Titoli



Unica convocazione

Esito della votazione sul punto 1

Bilancio di esercizio al 31 dicembre 2017 di Eni S.p.A. Deliberazioni relative. Presentazione Bilancio consolidato al 31 dicembre 2017. Relazioni degli Amministratori, del Collegio Sindacale e della Società di revisione.

Elenco Favorevoli

SCHEDA	VPC	NOMINATIVO AZIONISTA	DELEGATO	NUMERO DI AZIONI TOTALE
3767		FEDERATED UNIT TRUST	AGOSTINI ANTONIO	123.900
1300		FEDEX CORPORATION EMPLOYEES PENSION TRUST	AGOSTINI ANTONIO	287.490
2109		FIDDLER PARTNERS LLC	ROSICA MASSIMO	1.864
799		FIDELIA ASSISTANCE	ROSICA MASSIMO	4.386
1450		FIDELITY COMMONWEALTH TRUST II:FIDELITY INTE ENHANCED INDEX FD	AGOSTINI ANTONIO	494.423
1451		FIDELITY COVINGTON TRUST - FIDELITY CORE DIVIDEND ETF	AGOSTINI ANTONIO	4.195
2806		FIDELITY FUNDS SICAV	AGOSTINI ANTONIO	219.106
2805		FIDELITY FUNDS SICAV	AGOSTINI ANTONIO	2.535.869
2851		FIDELITY GROUP TRUST FOR EMPLOYEE BEN PL	AGOSTINI ANTONIO	1.078.039
3342		FIDELITY INVESTMENT FUNDS - FIDELITY INDEX EUROPE	AGOSTINI ANTONIO	126.024
3339		FIDELITY INVESTMENT FUNDS - FIDELITY MONEYBUILDER WORLD INDEX FUND	AGOSTINI ANTONIO	64.669
1294		FIDELITY NORTHSTAR FUND	ROSICA MASSIMO	1.500.000
2810		FIDELITY POC VALUE UNCONSTRAINED	AGOSTINI ANTONIO	358
2823		FIDELITY PURITAN TF LOW PRICE STOCK FUND	AGOSTINI ANTONIO	7.348.974
262		FIDELITY PURITAN TRUST FIDELITY LOW PRICED STOCK K6 FUND	ROSICA MASSIMO	397.332
1122		FIDELITY RUTLAND SQUARE TR II: STRAT ADV INT MULTI-MANAGER F	ROSICA MASSIMO	6.282
1123		FIDELITY RUTLAND SQUARETRUST II: STRATEGIC ADVISERS INT F	ROSICA MASSIMO	609.924
1124		FIDELITY RUTLAND SQUARETRUST II: STRATEGIC ADVISERS INT F	AGOSTINI ANTONIO	568.100
1125		FIDELITY RUTLAND SQUARETRUST II: STRATEGIC ADVISERS INT F	AGOSTINI ANTONIO	751.622
2821		FIDELITY SAL ST FIDELITY GLOBAL EX US IN	AGOSTINI ANTONIO	500.679
2176		FIDELITY SALEM STREET TRUST FIDELITY SERIES GLOBAL EX U.S. INDEX FUND	AGOSTINI ANTONIO	651.989
74		FIDELITY SALEM STREET TRUST FIDELITY SAI INTERNATIONAL INDEXFUND	AGOSTINI ANTONIO	1.351.996
2175		FIDELITY SALEM STREET TRUST: FIDELITY FLEX INTERN INDEX FUND	AGOSTINI ANTONIO	23.038

ASSEMBLEA ORDINARIA

10 MAGGIO 2018

Segreteria Societaria - Ufficio Titoli



Unica convocazione

Esito della votazione sul punto 1

Bilancio di esercizio al 31 dicembre 2017 di Eni S.p.A. Deliberazioni relative. Presentazione Bilancio consolidato al 31 dicembre 2017. Relazioni degli Amministratori, del Collegio Sindacale e della Società di revisione.

Elenco Favorevoli

SCHEDA	VPC	NOMINATIVO AZIONISTA	DELEGATO	NUMERO DI AZIONI TOTALE
2835		FIDELITY SALEM STREET TRUST: SPARTAN TOTAL INTERNATIONAL INDEX FUND	AGOSTINI ANTONIO	101.618
2846		FIDELITY UCITS II ICAV	AGOSTINI ANTONIO	618
2847		FIDELITY UCITS II ICAV	AGOSTINI ANTONIO	1.364
3604		FIDUCIARY TRUST COMPANY INTERNATIONAL AS	AGOSTINI ANTONIO	334
247		FIRE AND POLICE PENSION ASSOCIATION OF COLORADO	AGOSTINI ANTONIO	46.794
2256		FIREMEN'S ANNUITY & BENEFIT FUND OF CHICAGO	ROSICA MASSIMO	114.104
100		FIRST STATE INVESTMENTS ICVC FIRST STATE DIVERSIFIED GROWTH FUND	ROSICA MASSIMO	2.505
1991		FIRST STATE SUPERANNUATION SCHEME	ROSICA MASSIMO	48.141
1990		FIRST STATE SUPERANNUATION SCHEME	ROSICA MASSIMO	333.078
2819		FIRST TRUST EUROPE ALPHADDEX FUND	AGOSTINI ANTONIO	163.034
2860		FIRST TRUST EUROZONE ALPHADDEX ETF	AGOSTINI ANTONIO	29.354
2836		FIRST TRUST HORIZON MANAGED VOLATILITY D	AGOSTINI ANTONIO	21.715
1663		FLEXIBLE PORTFOLIO	AGOSTINI ANTONIO	70.000
3238		FLEXSHARES INTERNATIONAL QUALITY DIVIDEND DEFENSIVE INDEX FUND	ROSICA MASSIMO	25.666
3239		FLEXSHARES INTERNATIONAL QUALITY DIVIDEND INDEX FUND	ROSICA MASSIMO	25.885
3240		FLEXSHARES INTERNATIONAL QUALITY DIVIDEND INDEX FUND	ROSICA MASSIMO	330.400
3251		FLEXSHARES MORNINGSTAR DEVELOPED MARKETS	ROSICA MASSIMO	67.797
3233		FLEXSHARES MORNINGSTAR GLOBAL UPSTREAM N	ROSICA MASSIMO	2.513.838
3262		FLEXSHARES STOXX GLOBAL ESG IMPACT INDEX	AGOSTINI ANTONIO	5.838
3408		FLF BALANCED LIFE FUND	ROSICA MASSIMO	18.272
3407		FLF BALANCED PENSION FUND	ROSICA MASSIMO	204.775
3409		FLF CAUTIOUS PENSION FUND	ROSICA MASSIMO	2.879
3411		FLF EUROPE EQUITY EX UK FUND	ROSICA MASSIMO	1.824.332

ASSEMBLEA ORDINARIA

10 MAGGIO 2018

Segreteria Societaria - Ufficio Titoli



Unica convocazione

Esito della votazione sul punto 1

Bilancio di esercizio al 31 dicembre 2017 di Eni S.p.A. Deliberazioni relative. Presentazione Bilancio consolidato al 31 dicembre 2017. Relazioni degli Amministratori, del Collegio Sindacale e della Società di revisione.

Elenco Favorevoli

SCHEDA	VPC	NOMINATIVO AZIONISTA	DELEGATO	NUMERO DI AZIONI TOTALE
3410		FLF GLOBAL EQUITY FUND	ROSICA MASSIMO	383.566
3405		FLF STRATEGIC GLOBAL EQUITY FUND	ROSICA MASSIMO	293.523
463		FLORIDA BIRTH RELATED NEUROLOGICAL INJURY COMPENSATION ASSOCIATION	ROSICA MASSIMO	10.325
394		FLORIDA RETIREMENT SYSTEM	AGOSTINI ANTONIO	8.540
393		FLORIDA RETIREMENT SYSTEM	AGOSTINI ANTONIO	120.264
396		FLORIDA RETIREMENT SYSTEM	AGOSTINI ANTONIO	1.335.831
793		FLORISSIME EQUILIBRE RO	AGOSTINI ANTONIO	2.051
2015		FLOURISH INVESTMENT CORPORATION	ROSICA MASSIMO	987.365
2014		FLOURISH INVESTMENT CORPORATION	ROSICA MASSIMO	1.390.771
2013		FLOURISH INVESTMENT CORPORATION	AGOSTINI ANTONIO	220.537
2012		FLOURISH INVESTMENT CORPORATION	AGOSTINI ANTONIO	1.025.512
3734		FONDAZIONE ENPAM	OLIVETI ALBERTO	10.951
3730		FONDAZIONE ENPAM	OLIVETI ALBERTO	13.678
3732		FONDAZIONE ENPAM	OLIVETI ALBERTO	39.397
3733		FONDAZIONE ENPAM	OLIVETI ALBERTO	70.977
3731		FONDAZIONE ENPAM	OLIVETI ALBERTO	18.171.000
3465		FONDAZIONE ROMA SIF	ROSICA MASSIMO	135.974
3073		FONDS DE RESERVE POUR LES RETRAITES	AGOSTINI ANTONIO	82.248
3379		FONDS DE SOLIDARITE DES TRAV.QUEBEC FTQ	ROSICA MASSIMO	71.786
1273		FONDS PRIVE GPD ACTIONS INTERNATIONALES	AGOSTINI ANTONIO	90.000
2048		FORD MOTOR COMPANY DEFINED BENEFIT MASTER TRUST	ROSICA MASSIMO	34.814
2047		FORD MOTOR COMPANY DEFINED BENEFIT MASTER TRUST	ROSICA MASSIMO	59.768
2293		FORD MOTOR COMPANY OF CANADA, LIMITED PENSION TRUST	ROSICA MASSIMO	20.002

ASSEMBLEA ORDINARIA

10 MAGGIO 2018

Segreteria Societaria - Ufficio Titoli



Unica convocazione

Esito della votazione sul punto 1

Bilancio di esercizio al 31 dicembre 2017 di Eni S.p.A. Deliberazioni relative. Presentazione Bilancio consolidato al 31 dicembre 2017. Relazioni degli Amministratori, del Collegio Sindacale e della Società di revisione.

Elenco Favorevoli

SCHEDA	VPC	NOMINATIVO AZIONISTA	DELEGATO	NUMERO DI AZIONI TOTALE
1948		FP RUSSELL INVESTMENTS ICVC-FP RUSSELL INV INT GROWTH ASSTS FD	ROSICA MASSIMO	8.239
248		FPCF SSGA EDHEC	AGOSTINI ANTONIO	1.896
2045		FRANCISCAN ALLIANCE, INC	AGOSTINI ANTONIO	68.011
2046		FRANCISCAN ALLIANCE, INC	AGOSTINI ANTONIO	148.223
3224		FRANKLIN T.VARIABLE INS.PROD.FOREIGN VIP	ROSICA MASSIMO	1.331.279
7		FRANKLIN TEMP SINOAM GLB GRW FD	ROSICA MASSIMO	19.058
1304		FRANKLIN TEMPLETON ETF TRUST - FRANKLIN FTSE EUROPE ETF	AGOSTINI ANTONIO	27.678
1306		FRANKLIN TEMPLETON ETF TRUST - FRANKLIN FTSE EUROPE HEDGED ETF	AGOSTINI ANTONIO	8.631
1305		FRANKLIN TEMPLETON ETF TRUST - FRANKLIN FTSE ITALY ETF	AGOSTINI ANTONIO	14.946
3784		FRANKLIN TEMPLETON INVESTMENT FUNDS	AGOSTINI ANTONIO	127.800
3777		FRANKLIN TEMPLETON INVESTMENT FUNDS	AGOSTINI ANTONIO	214.363
3775		FRANKLIN TEMPLETON INVESTMENT FUNDS	AGOSTINI ANTONIO	305.700
3774		FRANKLIN TEMPLETON INVESTMENT FUNDS	AGOSTINI ANTONIO	506.632
3782		FRANKLIN TEMPLETON INVESTMENT FUNDS	AGOSTINI ANTONIO	649.765
3773		FRANKLIN TEMPLETON INVESTMENT FUNDS	AGOSTINI ANTONIO	885.557
3783		FRANKLIN TEMPLETON INVESTMENT FUNDS	AGOSTINI ANTONIO	929.763
3776		FRANKLIN TEMPLETON INVESTMENT FUNDS	AGOSTINI ANTONIO	1.045.351
3778		FRANKLIN TEMPLETON INVESTMENT FUNDS	AGOSTINI ANTONIO	7.961.700
3426		FRANKLIN TEMPLETON SHARIAH FUNDS 8A	ROSICA MASSIMO	61.807
3228		FRANKLIN TEMPLETON VARIAB. INSURANCE	ROSICA MASSIMO	1.507.144
2257		FRESNO COUNTY EMPLOYEES' RETIREMENT ASSOCIATION	AGOSTINI ANTONIO	53.467
3414		FRIENDS LIFE AND PENSIONS LIMITED	ROSICA MASSIMO	33.677
3415		FRIENDS LIFE FUNDS LIMITED	ROSICA MASSIMO	379.875

ASSEMBLEA ORDINARIA

10 MAGGIO 2018

Segreteria Societaria - Ufficio Titoli



Unica convocazione

Esito della votazione sul punto 1

Bilancio di esercizio al 31 dicembre 2017 di Eni S.p.A. Deliberazioni relative. Presentazione Bilancio consolidato al 31 dicembre 2017. Relazioni degli Amministratori, del Collegio Sindacale e della Società di revisione.

Elenco Favorevoli

SCHEDA	VPC	NOMINATIVO AZIONISTA	DELEGATO	NUMERO DI AZIONI TOTALE
1026		FRONTIERS INTERNATIONAL EQUITY POOL	ROSICA MASSIMO	23.529
154		FT DOW JONES GLOBAL SEL DIV IND FD	AGOSTINI ANTONIO	323.817
3403		FTSE ALL WORLD INDEX FUND	AGOSTINI ANTONIO	161.762
3377		FU715 FONDS INDUSTRIELLE ALLIANCE	AGOSTINI ANTONIO	44.435
3231		FUNDACAO CALOUSTE GULBENKIAN	ROSICA MASSIMO	58.579
2305		FUTURE FUND BOARD OF GUARDIANS FOR AND OBO THE MED RES FUT FD	ROSICA MASSIMO	24.854
2304		FUTURE FUND BOARD OF GUARDIANS FOR AND OBO THE MED RES FUT FD	ROSICA MASSIMO	304.520
2303		FUTURE FUND BOARD OF GUARDIANS FOR AND OBO THE MED RES FUT FD	ROSICA MASSIMO	320.638
2970		GA FUND L	AGOSTINI ANTONIO	5.547
1513		GAM INV MGMT (SWITZ) AG ON BEHALF OF SWIF EUROPE EQUITY INDEX	AGOSTINI ANTONIO	4.632
1347		GAM INV MGMT (SWITZERLAND) AG ON BEHALF OF GAM INSTITUTIONAL	AGOSTINI ANTONIO	9.000
1627		GAM INV MGT(SWI)AG OBO ZUR INV IN FDS-ZIF AKTIEN EUROPA PASSIV	AGOSTINI ANTONIO	97.921
1504		GAM INVESTMENT MANAGEMENT (SWITZERLAND) AG	AGOSTINI ANTONIO	110.106
3722		GAM INVESTMENT MNGT. (SWITZERLAND) AG ALS FONDSLEITUNG FUR DEN JB INST BVG/LPP 25 PLL	AGOSTINI ANTONIO	114.185
1506		GAM INVST MANAG (SWITZ) AG VI VORSORGEINV VI CORE AKTN AUSLAND	AGOSTINI ANTONIO	3.300
1695		GAM MULTISTOCK	AGOSTINI ANTONIO	1.343.177
1703		GAM STAR (LUX)	AGOSTINI ANTONIO	67.412
1702		GAM STAR (LUX)	AGOSTINI ANTONIO	655.643
493		GAM TLNTM EURPE LNG/SHRT FD C/O HARNEYS SERVICES, (CAYMAN) LIMITED	AGOSTINI ANTONIO	18.318
3139		GAMMA EMIRATES INVESTMENT L.L.C. EM	AGOSTINI ANTONIO	4.753
2210		GANNETT RETIREMENT PLAN MASTER TRUST	ROSICA MASSIMO	171.206
703		GARAU CLAUDIO		1.591
2308		GARD COMMON CONTRACTUAL FUND	AGOSTINI ANTONIO	10.184

ASSEMBLEA ORDINARIA

10 MAGGIO 2018

Segreteria Societaria - Ufficio Titoli



Unica convocazione

Esito della votazione sul punto 1

Bilancio di esercizio al 31 dicembre 2017 di Eni S.p.A. Deliberazioni relative. Presentazione Bilancio consolidato al 31 dicembre 2017. Relazioni degli Amministratori, del Collegio Sindacale e della Società di revisione.

Elenco Favorevoli

SCHEMA VPC	NOMINATIVO AZIONISTA	DELEGATO	NUMERO DI AZIONI TOTALE
2701	GEN VMIX DYNAMIC PROTECT 80 C/O BNPP SCA	CARDINALI LUIGI	74.608
1800	GENERAL CONFERENCE CORPORATION OF SEVENTH DAY ADVENTISTS	AGOSTINI ANTONIO	100.562
1310	GENERAL ELECTRIC PENSION TRUST	AGOSTINI ANTONIO	139.333
1311	GENERAL ELECTRIC PENSION TRUST	AGOSTINI ANTONIO	215.125
2693	GENERALI AKTIV MIX ERTRAG	CARDINALI LUIGI	2.374
2733	GENERALI AMBITION	CARDINALI LUIGI	200.000
2714	GENERALI INVESTMENTS SICAV	CARDINALI LUIGI	14.363
2694	GENERALI INVESTMENTS SICAV	CARDINALI LUIGI	77.057
2711	GENERALI INVESTMENTS SICAV	CARDINALI LUIGI	198.000
2713	GENERALI INVESTMENTS SICAV	CARDINALI LUIGI	500.000
2695	GENERALI INVESTMENTS SICAV	CARDINALI LUIGI	1.690.193
2710	GENERALI MULTIPORTFOLIO SOLUTIONS SICAV	CARDINALI LUIGI	6.248
2712	GENERALI MULTIPORTFOLIO SOLUTIONS SICAV	CARDINALI LUIGI	9.650
2708	GENERALI SMART FUNDS SICAV	CARDINALI LUIGI	25.504
2709	GENERALI SMART FUNDS SICAV	CARDINALI LUIGI	40.282
556	GEOMETRIC FUNDS LLC	AGOSTINI ANTONIO	15
1156	GEORGE PUTNAM BALANCED FUND	ROSICA MASSIMO	118.233
743	GERER MULTIFACTORIEL EURO	AGOSTINI ANTONIO	10.000
59	GETF GABELLI GLOBAL GOLD	ROSICA MASSIMO	450.000
60	GETF GABELLI NR G I	ROSICA MASSIMO	61.500
68	GFXF GLOBEFLXINTLALLCAPTR	AGOSTINI ANTONIO	105.400
2707	GID FONDS AVAOT	CARDINALI LUIGI	76.701
2703	GID FONDS AVAOT 2	CARDINALI LUIGI	35.003

ASSEMBLEA ORDINARIA

10 MAGGIO 2018

Segreteria Societaria - Ufficio Titoli



Unica convocazione

Esito della votazione sul punto 1

Bilancio di esercizio al 31 dicembre 2017 di Eni S.p.A. Deliberazioni relative. Presentazione Bilancio consolidato al 31 dicembre 2017. Relazioni degli Amministratori, del Collegio Sindacale e della Società di revisione.

Elenco Favorevoli

SCHEDA	VPC	NOMINATIVO AZIONISTA	DELEGATO	NUMERO DI AZIONI TOTALE
2700		GID FONDS AVAOT 3	CARDINALI LUIGI	12.440
2698		GID FONDS CEAOT	CARDINALI LUIGI	816.970
2704		GID FONDS DLAET	CARDINALI LUIGI	93.290
2705		GID FONDS GLAKOR	CARDINALI LUIGI	137.775
2706		GID FONDS GPRET MULTIFLEX	CARDINALI LUIGI	2.237
2697		GID FONDS GPRET MULTIFLEX II	CARDINALI LUIGI	4.762
2702		GID FONDS GVMET	CARDINALI LUIGI	36.975
2699		GID-FONDS ALAET	CARDINALI LUIGI	530.300
2680		GIE ALLEANZA OBBLIGAZIONARIO	CARDINALI LUIGI	1.024.782
2681		GIE ALTO AZIONARIO	CARDINALI LUIGI	48.158
2732		GIE GEN EURO ACTIONS	CARDINALI LUIGI	72.015
3095		GIVI GLOBAL EQUITY FUND CLT AC	AGOSTINI ANTONIO	28.070
488		GLG EUROPEAN LONG SHORT FUND MAPLES CORPORATE SERVICES LIMITED	AGOSTINI ANTONIO	14.093
487		GLG EUROPEAN LONG-SHORT MASTER FUND LTD MAPLES CORPORATE SERVICES LIMITED	AGOSTINI ANTONIO	10.288
2559		GLOB DIVERSIFIED MULTIASSET	AGOSTINI ANTONIO	23.734
56		GLOBAL ATLANTIC BLACKROCK DISCIPLINED INTERNATIONAL CORE PORTFOLIO	ROSICA MASSIMO	21.750
57		GLOBAL ATLANTIC GOLDMAN SACHSGLOBALEQUITY INSIGHTS PORTFOLIO	AGOSTINI ANTONIO	15.416
1048		GLOBAL DIVIDEND CLASS (SETANTA)	AGOSTINI ANTONIO	240.588
50		GLOBAL EQUITY ARROWSTREET	ROSICA MASSIMO	447.331
1052		GLOBAL EQUITY CLASS (SETANTA)	AGOSTINI ANTONIO	20.301
1766		GLOBAL EX US ALPHA TILTS FUND B	ROSICA MASSIMO	7.666
2572		GLOBAL HIGH INCOME EQ FD	AGOSTINI ANTONIO	63.170
2866		GLOBAL X SCIENTIFIC BETA EUROPE ETF	AGOSTINI ANTONIO	1.562

ASSEMBLEA ORDINARIA

10 MAGGIO 2018

Segreteria Societaria - Ufficio Titoli



Unica convocazione

Esito della votazione sul punto 1

Bilancio di esercizio al 31 dicembre 2017 di Eni S.p.A. Deliberazioni relative. Presentazione Bilancio consolidato al 31 dicembre 2017. Relazioni degli Amministratori, del Collegio Sindacale e della Società di revisione.

Elenco Favorevoli

SCHEDA	VPC	NOMINATIVO AZIONISTA	DELEGATO	NUMERO DI AZIONI TOTALE
494		GM TLNTM ENHCD ERP LNG/SHRT FD C/O HARNEYS SERVICES (CAYMAN)LIMITED	AGOSTINI ANTONIO	282.438
1206		GMAM GROUP PENSION TRUST II	AGOSTINI ANTONIO	125.830
1205		GMAM GROUP PENSION TRUST III	AGOSTINI ANTONIO	499.578
797		GMF ASSURANCES	ROSICA MASSIMO	312.489
796		GMF VIE	ROSICA MASSIMO	1.201.757
2023		GMO BENCHMARK-FREE FUND	AGOSTINI ANTONIO	3.475
1345		GMO INTERNATIONAL EQUITY FUND	AGOSTINI ANTONIO	3.284
39		GNPF COL EAFE GINNA Q	ROSICA MASSIMO	12.400
1683		GOLDMAN SACHS FUNDS	AGOSTINI ANTONIO	6.373
1685		GOLDMAN SACHS FUNDS	AGOSTINI ANTONIO	2.646.553
1684		GOLDMAN SACHS FUNDS	AGOSTINI ANTONIO	2.729.615
3264		GOLDMAN SACHS INTERNATIONAL EQUITY INSIGHTS FUND	AGOSTINI ANTONIO	1.293.216
1313		GOLDMAN SACHS PROFIT SHARING MASTER TRUST	ROSICA MASSIMO	69.235
1182		GOLDMAN SACHS TRST II-GOLDMAN SACHS MULTI-MNGR GLOBAL EQT FUND	AGOSTINI ANTONIO	2.488
3266		GOLDMAN SACHS TRUST - GOLDMAN SACHS INTE	AGOSTINI ANTONIO	13.633
1183		GOLDMAN SACHS TRUST II - MULTI-MANAGER INTERNL EQUITY FUND	ROSICA MASSIMO	78.355
1184		GOLDMAN SACHS TRUST- GOLDMAN SACHS GLOBAL MANAGED BETA FUND	AGOSTINI ANTONIO	3.938
3265		GOLDMAN SACHS TRUST-GOLDMAN SACHS INTERNATIONAL TAX MANAGED EQUITY FUND	AGOSTINI ANTONIO	355.405
3263		GOLDMAN SACHS VARIABLE INS TRUST - G SACHS STRATEGIC INTER EQUITY FUND	AGOSTINI ANTONIO	50.767
557		GOTHAM CAPITAL V LLC	AGOSTINI ANTONIO	744
358		GOUDSE LEVEN EV	ROSICA MASSIMO	42.500
1496		GOV OF HM THE SULTAN AND YANG DI-PERTUAN OF BRUNEI DARUSSALAM	ROSICA MASSIMO	113.826
2189		GOVERNMENT EMPLOYEES SUPERANNUATION BOARD	ROSICA MASSIMO	50.922

ASSEMBLEA ORDINARIA

10 MAGGIO 2018

Segreteria Societaria - Ufficio Titoli



Unica convocazione

Esito della votazione sul punto 1

Bilancio di esercizio al 31 dicembre 2017 di Eni S.p.A. Deliberazioni relative. Presentazione Bilancio consolidato al 31 dicembre 2017. Relazioni degli Amministratori, del Collegio Sindacale e della Società di revisione.

Elenco Favorevoli

SCHEDA	VPC	NOMINATIVO AZIONISTA	DELEGATO	NUMERO DI AZIONI TOTALE
2188		GOVERNMENT EMPLOYEES SUPERANNUATION BOARD	ROSICA MASSIMO	152.637
495		GOVERNMENT OF NORWAY	AGOSTINI ANTONIO	47.912.758
3624		GOVERNMENT SUPERANNUATION FUND	ROSICA MASSIMO	202.223
3289		GOVERNMENT SUPERANNUATION FUND	AGOSTINI ANTONIO	174.070
892		GRD 18 ACTIONS	AGOSTINI ANTONIO	51.546
160		GREAT WEST INTERNATIONAL INDEX FUND	AGOSTINI ANTONIO	160.913
779		GROUPAMA ASSET MANAGEMENT	AGOSTINI ANTONIO	89.763
895		GROUPAMA ASSET MANAGEMENT	AGOSTINI ANTONIO	159.737
1051		GROWTH AND INCOME CLASS (GWLIM)	AGOSTINI ANTONIO	20.929
1047		GROWTH AND INCOME FUND (GWLIM)	AGOSTINI ANTONIO	734
177		GS ACTIVE BETA INTL EQUITY ETF	AGOSTINI ANTONIO	37.881
178		GS ACTIVEBETA EUROPE ETF	AGOSTINI ANTONIO	6.031
266		GS KOKUSAI EQTY MASTER FD BNYMTCIL	AGOSTINI ANTONIO	135.944
27		GS TACS MARKET CONTINUOUS INTERNATIONAL	AGOSTINI ANTONIO	253.680
176		GSK TEMPLETON	ROSICA MASSIMO	292.659
1416		GTAA PANTHER FUND L.P	AGOSTINI ANTONIO	18.793
1314		GUARDIAN DIVERSIFIED RESEARCH VIP FUND	ROSICA MASSIMO	27.501
2033		GUIDESTONE FUNDS INTERNATIONAL EQUITY FUND	AGOSTINI ANTONIO	100.000
2032		GUIDESTONE FUNDS INTERNATIONAL EQUITY FUND	AGOSTINI ANTONIO	104.985
2818		GUINNESS ATKINSON GLOBAL ENERGY FUND	AGOSTINI ANTONIO	54.890
3124		H.E.S.T. AUSTRALIA LIMITED	AGOSTINI ANTONIO	4.590
3126		H.E.S.T. AUSTRALIA LIMITED	AGOSTINI ANTONIO	33.214
3122		H.E.S.T. AUSTRALIA LIMITED	AGOSTINI ANTONIO	60.481

ASSEMBLEA ORDINARIA

10 MAGGIO 2018

Segreteria Societaria - Ufficio Titoli



Unica convocazione

Esito della votazione sul punto 1

Bilancio di esercizio al 31 dicembre 2017 di Eni S.p.A. Deliberazioni relative. Presentazione Bilancio consolidato al 31 dicembre 2017. Relazioni degli Amministratori, del Collegio Sindacale e della Società di revisione.

Elenco Favorevoli

SCHEDA	VPC	NOMINATIVO AZIONISTA	DELEGATO	NUMERO DI AZIONI TOTALE
2180		HAGFORS LIMITED	ROSICA MASSIMO	19.800
2566		HALEVY A2	AGOSTINI ANTONIO	163.806
2565		HALEVY A3	AGOSTINI ANTONIO	220.000
2299		HALIFAX REGIONAL MUNICIPALITY MASTER TRUST	AGOSTINI ANTONIO	1.987
2297		HALIFAX REGIONAL MUNICIPALITY MASTER TRUST	AGOSTINI ANTONIO	5.811
2298		HALIFAX REGIONAL MUNICIPALITY MASTER TRUST	AGOSTINI ANTONIO	25.687
1321		HAND COMPOSITE EMPLOYEE BENEFIT TRUST	AGOSTINI ANTONIO	29.338
2874		HANG SENG BANK LIMITED - PRIVATE BANKING DIVISION	AGOSTINI ANTONIO	168.194
733		HARMO PLACEMENT 2	AGOSTINI ANTONIO	64.344
1012		HARMONY OVERSEAS EQUITY POOL	ROSICA MASSIMO	25.921
1329		HARTFORD HEALTHCARE CORP DEFINED BENEFIT MASTER TR AGREEMENT	ROSICA MASSIMO	49.760
1328		HARTFORD HEALTHCARE ENDOWMENT LLC	ROSICA MASSIMO	42.165
1324		HARTFORD INTERNATIONAL EQUITY FUND	ROSICA MASSIMO	40.063
1426		HARTFORD LIFE INSURANCE COMPANY	ROSICA MASSIMO	19.767
1389		HARTFORD MULTIFACTOR LOW VOLATILITY INTERNATIONAL EQUITY ETF	AGOSTINI ANTONIO	1.797
1507		HARTFORD SCHRODERS INTERNATIONAL MULTI-CAP VALUE FUND	ROSICA MASSIMO	317.672
1953		HBOS INTERNATIONAL INV FUNDS ICVC- EUROPEAN FUND	AGOSTINI ANTONIO	44.204
1114		HC CAPITAL TRUST - THE ESG GROWTH PORTFOLIO	AGOSTINI ANTONIO	29.606
1110		HC CAPITAL TRUST THE COMMODITY RETURNS STRATEGY PORTFOLIO	ROSICA MASSIMO	153.825
1113		HC CAPITAL TRUST THE COMMODITY RETURNS STRATEGY PORTFOLIO	AGOSTINI ANTONIO	275.067
1115		HC CAPITAL TRUST- THE CATHOLIC SRI GROWTH PORTFOLIO	AGOSTINI ANTONIO	5.399
1112		HC CAPITAL TRUST- THE INSTITUTIONAL INTERNATIONAL EQUITY PTF	AGOSTINI ANTONIO	487.928
378		HEINZ PENSION PLAN FT	ROSICA MASSIMO	244.068

ASSEMBLEA ORDINARIA

10 MAGGIO 2018

Segreteria Societaria - Ufficio Titoli



Unica convocazione

Esito della votazione sul punto 1

Bilancio di esercizio al 31 dicembre 2017 di Eni S.p.A. Deliberazioni relative. Presentazione Bilancio consolidato al 31 dicembre 2017. Relazioni degli Amministratori, del Collegio Sindacale e della Società di revisione.

Elenco Favorevoli

SCHEDA	VPC	NOMINATIVO AZIONISTA	DELEGATO	NUMERO DI AZIONI TOTALE
2133		HF FUND, LP	AGOSTINI ANTONIO	22.189
294		HGHF HGHLD EQ FRTRPLTN LLC	ROSICA MASSIMO	292.491
295		HGHF HGHLD PBINF WLNGTN	ROSICA MASSIMO	44.732
3713		HGIF GLOB EQ VOLATILY FO	AGOSTINI ANTONIO	199.871
296		HIGF HGHLD EQ FRTEMPLATEON	ROSICA MASSIMO	188.351
297		HIGF HGHLD PBINF WLGTN CF	ROSICA MASSIMO	27.336
1111		HIRTLE CALLAGHAN TRUST INTERNATIONAL EQUITY PORTFOLIO	AGOSTINI ANTONIO	216.469
1503		HONG KONG HOUSING AUTHORITY	AGOSTINI ANTONIO	157.124
2099		HONG KONG SAR GOVERNMENT EXCHANGE FUND	ROSICA MASSIMO	413.558
2098		HONG KONG SAR GOVERNMENT EXCHANGE FUND	ROSICA MASSIMO	2.426.458
2097		HOSPITAL AUTHORITY PROVIDENT FUND SCHEME	ROSICA MASSIMO	326.693
558		HOSTPLUS POOLED SUPERANNUATION TRUST	ROSICA MASSIMO	19.270
559		HOSTPLUS POOLED SUPERANNUATION TRUST	ROSICA MASSIMO	19.330
271		HP INC MASTER TRUST	AGOSTINI ANTONIO	231.586
2340		HP INVEST COMMON CONTRACTUAL FUND	AGOSTINI ANTONIO	662.966
134		HRCR RPMT HAP RHUMBLINE EAFE	AGOSTINI ANTONIO	1.475
351		HRMF MFS INSTITUTIONAL AD	ROSICA MASSIMO	60.590
2066		HRW TESTAMENTARY TRUST NO 1	ROSICA MASSIMO	22.438
2076		HRW TESTAMENTARY TRUST NO 2	ROSICA MASSIMO	14.883
2077		HRW TESTAMENTARY TRUST NO 2	AGOSTINI ANTONIO	16.609
2065		HRW TESTAMENTARY TRUST NO 3	ROSICA MASSIMO	17.512
2073		HRW TESTAMENTARY TRUST NO 4	ROSICA MASSIMO	12.948
2080		HRW TESTAMENTARY TRUST NO 5	ROSICA MASSIMO	7.161

ASSEMBLEA ORDINARIA

10 MAGGIO 2018

Segreteria Societaria - Ufficio Titoli



Unica convocazione

Esito della votazione sul punto 1

Bilancio di esercizio al 31 dicembre 2017 di Eni S.p.A. Deliberazioni relative. Presentazione Bilancio consolidato al 31 dicembre 2017. Relazioni degli Amministratori, del Collegio Sindacale e della Società di revisione.

Elenco Favorevoli

SCHEDA	VPC	NOMINATIVO AZIONISTA	DELEGATO	NUMERO DI AZIONI TOTALE
2072		HRW TESTAMENTARY TRUST NO 6	ROSICA MASSIMO	7.024
2068		HRW TESTAMENTARY TRUST NO. 10	ROSICA MASSIMO	15.313
2069		HRW TESTAMENTARY TRUST NO. 11	ROSICA MASSIMO	7.065
2081		HRW TESTAMENTARY TRUST NO. 12	ROSICA MASSIMO	6.672
2078		HRW TESTAMENTARY TRUST NO. 7	ROSICA MASSIMO	14.324
2075		HRW TESTAMENTARY TRUST NO. 8	ROSICA MASSIMO	17.172
2074		HRW TESTAMENTARY TRUST NO. 9	ROSICA MASSIMO	15.203
2067		HRW TRUST NO 2 UAD 01/17/03	ROSICA MASSIMO	11.295
2082		HRW TRUST NO 3 UAD 01/17/03	ROSICA MASSIMO	11.924
2079		HRW TRUST NO 4 UAD 01/17/03	ROSICA MASSIMO	9.542
2090		HSBC - NORTH AMERICA (U.S.) PENSION TRUST	ROSICA MASSIMO	134.019
1941		HSBC AS TRUSTEE FOR SSGA EUROPE EX UK EQUITY TRACKER FUND	ROSICA MASSIMO	2.008.426
3303		HSBC AVB	ROSICA MASSIMO	3.425
2875		HSBC COLLECTIVE INVESTMENT TRUST HSBC EURO MULTI ASSET INCOME FUND	AGOSTINI ANTONIO	41.132
3423		HSBC ETFs PLC	AGOSTINI ANTONIO	83.176
3422		HSBC ETFs PLC 1 28 NORTH WALL QUAY	AGOSTINI ANTONIO	153.405
3427		HSBC ETFs PLC 25/28 NORTH WALL QUAY	AGOSTINI ANTONIO	76.309
3416		HSBC EUROPEAN INDEX FUND	AGOSTINI ANTONIO	593.284
2294		HSBC GLOBAL EQUITY FUND.	AGOSTINI ANTONIO	142.861
3711		HSBC GLOBAL INVESTMENT FUNDS	AGOSTINI ANTONIO	11.202
3712		HSBC GLOBAL INVESTMENT FUNDS	AGOSTINI ANTONIO	11.293
3703		HSBC GLOBAL INVESTMENT FUNDS	AGOSTINI ANTONIO	16.297
3710		HSBC GLOBAL INVESTMENT FUNDS	AGOSTINI ANTONIO	39.592

ASSEMBLEA ORDINARIA

10 MAGGIO 2018

Segreteria Societaria - Ufficio Titoli



Unica convocazione

Esito della votazione sul punto 1

Bilancio di esercizio al 31 dicembre 2017 di Eni S.p.A. Deliberazioni relative. Presentazione Bilancio consolidato al 31 dicembre 2017. Relazioni degli Amministratori, del Collegio Sindacale e della Società di revisione.

Elenco Favorevoli

SCHEDA	VPC	NOMINATIVO AZIONISTA	DELEGATO	NUMERO DI AZIONI TOTALE
3425		HSBC GLOBAL INVESTMENT FUNDS	AGOSTINI ANTONIO	46.117
3424		HSBC GLOBAL INVESTMENT FUNDS	AGOSTINI ANTONIO	150.521
3702		HSBC GLOBAL INVESTMENT FUNDS	AGOSTINI ANTONIO	27.454
3578		HSBC GLOBAL RESOURCES ENERGY MOTHER FUND	AGOSTINI ANTONIO	82.794
2876		HSBC GROUP HONG KONG LOCAL STAFF RETIREMENT BENEFIT SCHEME	AGOSTINI ANTONIO	11.733
1210		HSBC INKA INVESTMENT AG TGV FOR TGV LH STRATEGY	ROSICA MASSIMO	67.056
2295		HSBC INTERNATIONAL EQUITY POOLED FUND	AGOSTINI ANTONIO	284.828
2881		HSBC MANAGED BALANCED FUND	AGOSTINI ANTONIO	5.551
2880		HSBC MANAGED GROWTH FUND	AGOSTINI ANTONIO	9.913
2879		HSBC MANAGED STABLE FUND	AGOSTINI ANTONIO	681
2877		HSBC MANAGED STABLE GROWTH FUND	AGOSTINI ANTONIO	1.007
2884		HSBC POOLED INVESTMENT FUND HSBC POOLED GLOBAL EQUITY FUND	AGOSTINI ANTONIO	31.286
2349		HSBC UCITS COMMON CONTRACTUAL FUND	AGOSTINI ANTONIO	12.794
2887		HTHK AS TRUSTEE OF MANULIFE EUROPEAN EQUITY FUND	AGOSTINI ANTONIO	743.230
2051		HUBBELL INCORPORATED MASTER PENSION TRUST	AGOSTINI ANTONIO	151
1055		HYDRO ONE PENSION PLAN .	AGOSTINI ANTONIO	405.073
879		I.2.C. ACTIONS	AGOSTINI ANTONIO	161.000
3386		IA CLARINGTON GLOBAL VALUE FUND	AGOSTINI ANTONIO	52.492
3156		IAG NRMA SUPERANNUATION PLAN	AGOSTINI ANTONIO	96.871
1791		IBM 401K PLUS PLAN	ROSICA MASSIMO	466.704
2306		IBM DIVERSIFIED GLOBAL EQUITY FUND	AGOSTINI ANTONIO	15.680
2307		IBM DIVERSIFIED GLOBAL EQUITY FUND	AGOSTINI ANTONIO	76.616
831		IBM FRANCE	AGOSTINI ANTONIO	47.000

ASSEMBLEA ORDINARIA

10 MAGGIO 2018

Segreteria Societaria - Ufficio Titoli



Unica convocazione

Esito della votazione sul punto 1

Bilancio di esercizio al 31 dicembre 2017 di Eni S.p.A. Deliberazioni relative. Presentazione Bilancio consolidato al 31 dicembre 2017. Relazioni degli Amministratori, del Collegio Sindacale e della Società di revisione.

Elenco Favorevoli

SCHEDA	VPC	NOMINATIVO AZIONISTA	DELEGATO	NUMERO DI AZIONI TOTALE
832	IBM H		AGOSTINI ANTONIO	6.300
3191	IBM PERSONAL PENSION PLAN TRUST		AGOSTINI ANTONIO	15.073
3188	IBM PERSONAL PENSION PLAN TRUST		AGOSTINI ANTONIO	27.575
3217	IBM PERSONAL PENSION PLAN TRUST		AGOSTINI ANTONIO	146.777
1209	IBM RETIREMENT PLAN		ROSICA MASSIMO	12.900
3157	ICNSW INTERNATIONAL EQUITIES FUND		AGOSTINI ANTONIO	280.781
3735	II EQUITIES EURO		ROSICA MASSIMO	260.000
2262	ILLINOIS MUNICIPAL RETIREMENT FUND		ROSICA MASSIMO	23.320
2259	ILLINOIS MUNICIPAL RETIREMENT FUND		ROSICA MASSIMO	1.050.751
2260	ILLINOIS MUNICIPAL RETIREMENT FUND		AGOSTINI ANTONIO	49.343
2261	ILLINOIS MUNICIPAL RETIREMENT FUND		AGOSTINI ANTONIO	967.712
2404	ILLINOIS STATE BOARD OF INVESTMENT		ROSICA MASSIMO	241.983
1071	IMPERIAL INTERNATIONAL EQUITY POOL		ROSICA MASSIMO	862.165
1073	IMPERIAL INTERNATIONAL EQUITY POOL		AGOSTINI ANTONIO	35.909
1072	IMPERIAL INTERNATIONAL EQUITY POOL		AGOSTINI ANTONIO	70.320
1074	IMPERIAL OVERSEAS EQUITY POOL		ROSICA MASSIMO	49.837
368	IN8 COP TREAS PWP RHUMLINE MSCI		AGOSTINI ANTONIO	18.615
2536	INARCASSA - CASSA NAZIONALE DI PREVIDENZA ED ASSISTENZA PER		GRANATA ALFREDO	6.970.550
1674	INDEXIQ		AGOSTINI ANTONIO	68.679
1673	INDEXIQ		AGOSTINI ANTONIO	93.244
411	INDIANA PUBLIC RETIREMENT SYSTEM		ROSICA MASSIMO	142.569
410	INDIANA PUBLIC RETIREMENT SYSTEM		AGOSTINI ANTONIO	326.896
412	INDIANA UNIVERSITY FOUNDATION SHOWALTER HOUSE		ROSICA MASSIMO	82.925

ASSEMBLEA ORDINARIA

10 MAGGIO 2018

Segreteria Societaria - Ufficio Titoli



Unica convocazione

Esito della votazione sul punto 1

Bilancio di esercizio al 31 dicembre 2017 di Eni S.p.A. Deliberazioni relative. Presentazione Bilancio consolidato al 31 dicembre 2017. Relazioni degli Amministratori, del Collegio Sindacale e della Società di revisione.

Elenco Favorevoli

SCHEDA	VPC	NOMINATIVO AZIONISTA	DELEGATO	NUMERO DI AZIONI TOTALE
2575		INDOCAM FLAMME	AGOSTINI ANTONIO	36.930
789		INDOSUEZ ALLOCATION PEA	AGOSTINI ANTONIO	87.610
791		INDOSUEZ EUROPE PATRIMOINE	AGOSTINI ANTONIO	130.380
790		INDOSUEZ EUROPE RENDEMENT	AGOSTINI ANTONIO	74.443
3375		INDUSTRIAL ALLIANCE INSURANCE E FINANZIA	AGOSTINI ANTONIO	435.028
2808		ING DIRECT	AGOSTINI ANTONIO	211.664
17		ING INVESTMENT MANAGEMENT	AGOSTINI ANTONIO	177.017
740		ING RENDEMENT EUROPE	AGOSTINI ANTONIO	90.000
1213		INSTITUTIONAL RETIREMENT TRUST	ROSICA MASSIMO	32.167
3626		INT FUND MANAG SA RE HASPA MULTIINVEST C	AGOSTINI ANTONIO	40.500
1357		INTECH GLOBAL ALL COUNTRY ENHANCED INDEX FUND LLC	AGOSTINI ANTONIO	629
1479		INTEL CORPORATION RETIREE MEDICAL PLAN TRUST	ROSICA MASSIMO	38.854
2151		INTER AMERICAN DEVELOPMENT BANK STAFF RETIREMENT FUND	AGOSTINI ANTONIO	76.638
1869		INTERNATIONAL ALPHA SELECT COMMON TRUST FUND	ROSICA MASSIMO	165.873
455		INTERNATIONAL BANK FOR RECONSTRUCTION AND DEVELOPMENT	ROSICA MASSIMO	18.504
448		INTERNATIONAL BANK FOR RECONSTRUCTION AND DEVELOPMENT	ROSICA MASSIMO	16.971
451		INTERNATIONAL BANK FOR RECONSTRUCTION AND DEVELOPMENT	ROSICA MASSIMO	30.461
454		INTERNATIONAL BANK FOR RECONSTRUCTION AND DEVELOPMENT	ROSICA MASSIMO	203.756
447		INTERNATIONAL BANK FOR RECONSTRUCTION AND DEVELOPMENT	AGOSTINI ANTONIO	7.342
450		INTERNATIONAL BANK FOR RECONSTRUCTION AND DEVELOPMENT	AGOSTINI ANTONIO	9.382
453		INTERNATIONAL BANK FOR RECONSTRUCTION AND DEVELOPMENT	AGOSTINI ANTONIO	57.248
446		INTERNATIONAL BANK FOR RECONSTRUCTION AND DEVELOPMENT	AGOSTINI ANTONIO	15.972
449		INTERNATIONAL BANK FOR RECONSTRUCTION AND DEVELOPMENT	AGOSTINI ANTONIO	20.958

ASSEMBLEA ORDINARIA

10 MAGGIO 2018

Segreteria Societaria - Ufficio Titoli



Unica convocazione

Esito della votazione sul punto 1

Bilancio di esercizio al 31 dicembre 2017 di Eni S.p.A. Deliberazioni relative. Presentazione Bilancio consolidato al 31 dicembre 2017. Relazioni degli Amministratori, del Collegio Sindacale e della Società di revisione.

Elenco Favorevoli

SCHEDA	VPC	NOMINATIVO AZIONISTA	DELEGATO	NUMERO DI AZIONI TOTALE
452		INTERNATIONAL BANK FOR RECONSTRUCTION AND DEVELOPMENT	AGOSTINI ANTONIO	168.254
560		INTERNATIONAL EQUITIES FUND	AGOSTINI ANTONIO	12.220
1050		INTERNATIONAL EQUITY CLASS(PUTNAM)	ROSICA MASSIMO	36.469
2111		INTERNATIONAL EQUITY FUND	ROSICA MASSIMO	35.422
21		INTERNATIONAL EQUITY FUND	AGOSTINI ANTONIO	100.848
3393		INTERNATIONAL EQUITY GROWTH POOL	ROSICA MASSIMO	124.979
2110		INTERNATIONAL EXPATRIATE BENEFIT MASTER TRUST	ROSICA MASSIMO	11.877
3625		INTERNATIONAL FUND MANAGEMENT S.A RE HASPA MULTIINVEST ERTRAG	AGOSTINI ANTONIO	2.160
3627		INTERNATIONAL FUND MANAGEMENT S.A RE HASPA MULTIINVEST CHANCE	AGOSTINI ANTONIO	12.520
3628		INTERNATIONAL FUND MANAGEMENT S.A RE HASPA MULTIINVEST CHANCE	AGOSTINI ANTONIO	33.990
3672		INTERNATIONAL FUND MANAGEMENT S.A. RE IF	AGOSTINI ANTONIO	800.000
3676		INTERNATIONAL FUND MANGEMENT S.A. RE GLO	AGOSTINI ANTONIO	4.300
3673		INTERNATIONAL FUND MANGEMENT S.A. RE IFM	AGOSTINI ANTONIO	165.000
1171		INTERNATIONAL KAPITALANLAGEGESELLSCHAFT MBH FOR ENTSORGUNGSFDS	ROSICA MASSIMO	787.193
1187		INTERNATIONAL MONETARY FUND	ROSICA MASSIMO	49.437
1186		INTERNATIONAL MONETARY FUND	ROSICA MASSIMO	49.765
2141		INTERNATIONAL MONETARY FUND RETIRED STAFF BENEFITS INVESTMENT	ROSICA MASSIMO	3.388
2158		INTERNATIONAL MONETARY FUND STAFF RETIREMENT PLAN	ROSICA MASSIMO	2.406
2157		INTERNATIONAL MONETARY FUND STAFF RETIREMENT PLAN	ROSICA MASSIMO	10.012
2159		INTERNATIONAL MONETARY FUND STAFF RETIREMENT PLAN	ROSICA MASSIMO	17.000
1787		INTERNATIONAL PAPER CO COMMINGLED INVESTMENT GROUP TRUST	ROSICA MASSIMO	93.206
1170		INTERNATIONAL PAPER CO COMMINGLED INVESTMENT GROUP TRUST	ROSICA MASSIMO	355.165
1211		INTERNATIONALE KAG MBH FOR 189600 LIPPENCO	ROSICA MASSIMO	11.000

ASSEMBLEA ORDINARIA

10 MAGGIO 2018

Segreteria Societaria - Ufficio Titoli



Unica convocazione

Esito della votazione sul punto 1

Bilancio di esercizio al 31 dicembre 2017 di Eni S.p.A. Deliberazioni relative. Presentazione Bilancio consolidato al 31 dicembre 2017. Relazioni degli Amministratori, del Collegio Sindacale e della Società di revisione.

Elenco Favorevoli

SCHEDA	VPC	NOMINATIVO AZIONISTA	DELEGATO	NUMERO DI AZIONI TOTALE
1144		INTERNATIONALE KAPITAL MBH FOR LH-PRIVATRENTE-AKTIEN ROSICA MASSIMO		150.000
363		INTERNATIONALE KAPITALANLAGEGESELLSCHAFT MBH ACTING FOR ACCOUNT OF INKA PBEAKK ROSICA MASSIMO		157.308
3748		INTERNATIONALE KAPITALANLAGEGESELLSCHAFT ROSICA MASSIMO		34.900
2766		INTERNATIONALE KAPITALANLAGEGESELLSCHAFT MBH AGOSTINI ANTONIO		7.000
2765		INTERNATIONALE KAPITALANLAGEGESELLSCHAFT MBH AGOSTINI ANTONIO		10.000
2789		INTERNATIONALE KAPITALANLAGEGESELLSCHAFT MBH AGOSTINI ANTONIO		21.500
2772		INTERNATIONALE KAPITALANLAGEGESELLSCHAFT MBH AGOSTINI ANTONIO		35.373
2788		INTERNATIONALE KAPITALANLAGEGESELLSCHAFT MBH AGOSTINI ANTONIO		42.000
2773		INTERNATIONALE KAPITALANLAGEGESELLSCHAFT MBH AGOSTINI ANTONIO		80.000
2759		INTERNATIONALE KAPITALANLAGEGESELLSCHAFT MBH AGOSTINI ANTONIO		184.638
2770		INTERNATIONALE KAPITALANLAGEGESELLSCHAFT MBH AGOSTINI ANTONIO		200.000
364		INTERNATIONALE KAPITALANLAGEGESELLSCHAFT MBH ACTING FOR ACCOUNT OF INKA PBEAKK ROSICA MASSIMO		5.139
1129		INTERNATIONALE KAPITALANLAGEGESELLSCHAFT MBH FOR ANP INKA ROSICA MASSIMO		7.358
49		INTL EQUITY FUND MONDRIAN ROSICA MASSIMO		591.678
2603		INVESCO ASSET MANAGEMENT LIM. AGOSTINI ANTONIO		114.609
288		INVESCO FUNDS ROSICA MASSIMO		75.147
285		INVESCO FUNDS ROSICA MASSIMO		182.395
282		INVESCO FUNDS ROSICA MASSIMO		293.831
283		INVESCO FUNDS ROSICA MASSIMO		517.873
286		INVESCO FUNDS ROSICA MASSIMO		3.537.539
287		INVESCO FUNDS ROSICA MASSIMO		4.506.884
284		INVESCO FUNDS ROSICA MASSIMO		5.603.030
1378		INVESCO GLOBAL TARGETED RETURNS FUND ROSICA MASSIMO		8.780

ASSEMBLEA ORDINARIA

10 MAGGIO 2018

Segreteria Societaria - Ufficio Titoli



Unica convocazione

Esito della votazione sul punto 1

Bilancio di esercizio al 31 dicembre 2017 di Eni S.p.A. Deliberazioni relative. Presentazione Bilancio consolidato al 31 dicembre 2017. Relazioni degli Amministratori, del Collegio Sindacale e della Società di revisione.

Elenco Favorevoli

SCHEDA	VPC	NOMINATIVO AZIONISTA	DELEGATO	NUMERO DI AZIONI TOTALE
1354		INVESCO MULTI SERIES FUNDS, LLC- INVESCO GLOBAL TARGETED ROSICA MASSIMO		15.985
361		INVESCO PERPETUAL GLOBAL TARGETED INCOME FUND ROSICA MASSIMO		10.439
561		INVESCO POOLED INVESTMENT FUND-GLOBAL STRATEGIC EQUITY FUND ROSICA MASSIMO		415.756
2263		INVESTMENT MASTER TRUST OF EXELIS INC. AGOSTINI ANTONIO		157.664
1034		INVESTORS GLOBAL NATURAL RESOURCES CLASS ROSICA MASSIMO		45.000
460		IOWA PUBLIC EMPLOYEES RETIREMENT SYSTEM AGOSTINI ANTONIO		11.888
3068		IPA CORPORATE ACTIONS AND INCOME AGOSTINI ANTONIO		32.545
3000		IPAC SPEC INV STR INT SHARE STR no 9 AGOSTINI ANTONIO		118.141
3467		IPAC SPEC INV STR INT SHARESTRATEGY NO 1 ROSICA MASSIMO		331.540
2997		IPAC SPEC INV STR INT SHARESTRATEGY NO 1 AGOSTINI ANTONIO		7.034
2424		IPM UMBRELLA FUND AGOSTINI ANTONIO		11.356
2423		IPM UMBRELLA FUND AGOSTINI ANTONIO		13.428
175		IQ 50 PERCENT HEDGED FTSE EURO ETF AGOSTINI ANTONIO		42.692
174		IQ 50 PERCENT HEDGED FTSE INTL ETF AGOSTINI ANTONIO		92.813
137		IQ GLOBAL RESOURCES ETF AGOSTINI ANTONIO		21.915
573		IRISH LIFE ASSURANCE PLC AGOSTINI ANTONIO		120
577		IRISH LIFE ASSURANCE PLC AGOSTINI ANTONIO		1.087
571		IRISH LIFE ASSURANCE PLC AGOSTINI ANTONIO		1.249
572		IRISH LIFE ASSURANCE PLC AGOSTINI ANTONIO		1.515
583		IRISH LIFE ASSURANCE PLC AGOSTINI ANTONIO		4.082
579		IRISH LIFE ASSURANCE PLC AGOSTINI ANTONIO		6.705
580		IRISH LIFE ASSURANCE PLC AGOSTINI ANTONIO		8.672
578		IRISH LIFE ASSURANCE PLC AGOSTINI ANTONIO		10.609

ASSEMBLEA ORDINARIA

10 MAGGIO 2018

Segreteria Societaria - Ufficio Titoli



Unica convocazione

Esito della votazione sul punto 1

Bilancio di esercizio al 31 dicembre 2017 di Eni S.p.A. Deliberazioni relative. Presentazione Bilancio consolidato al 31 dicembre 2017. Relazioni degli Amministratori, del Collegio Sindacale e della Società di revisione.

Elenco Favorevoli

SCHEDA	VPC	NOMINATIVO AZIONISTA	DELEGATO	NUMERO DI AZIONI TOTALE
574		IRISH LIFE ASSURANCE PLC	AGOSTINI ANTONIO	17.023
576		IRISH LIFE ASSURANCE PLC	AGOSTINI ANTONIO	18.377
581		IRISH LIFE ASSURANCE PLC	AGOSTINI ANTONIO	29.638
575		IRISH LIFE ASSURANCE PLC	AGOSTINI ANTONIO	30.188
582		IRISH LIFE ASSURANCE PLC	AGOSTINI ANTONIO	33.630
569		IRISH LIFE ASSURANCE PLC	AGOSTINI ANTONIO	48.668
566		IRISH LIFE ASSURANCE PLC	AGOSTINI ANTONIO	81.542
567		IRISH LIFE ASSURANCE PLC	AGOSTINI ANTONIO	118.392
584		IRISH LIFE ASSURANCE PLC	AGOSTINI ANTONIO	226.165
568		IRISH LIFE ASSURANCE PLC	AGOSTINI ANTONIO	467.058
570		IRISH LIFE ASSURANCE PLC	AGOSTINI ANTONIO	576.241
3399		IRISH LIFE ASSURANCE PLC	AGOSTINI ANTONIO	37.957
565		IRISH LIFE ASSURANCE.	AGOSTINI ANTONIO	14.134
562		IRISH LIFE ASSURANCE.	AGOSTINI ANTONIO	14.523
563		IRISH LIFE ASSURANCE.	AGOSTINI ANTONIO	58.273
564		IRISH LIFE ASSURANCE.	AGOSTINI ANTONIO	1.043.870
3211		ISHARES ALLCOUNTRY EQUITY INDEX FUND	ROSICA MASSIMO	11.252
1733		ISHARES CORE MSCI EAFE ETF	ROSICA MASSIMO	8.301.221
1737		ISHARES CORE MSCI EAFE IMI INDEX ETF	ROSICA MASSIMO	215.049
1739		ISHARES CORE MSCI EUROPE ETF	ROSICA MASSIMO	640.984
1735		ISHARES CORE MSCI INTERNATIONAL DEVELOPED MARKETS ETF	ROSICA MASSIMO	109.895
1734		ISHARES CORE MSCI TOTAL INTERNATIONAL STOCK ETF	ROSICA MASSIMO	920.967
1741		ISHARES EDGE MSCI INTL SIZE FACTOR ETF	ROSICA MASSIMO	286

ASSEMBLEA ORDINARIA

10 MAGGIO 2018

Segreteria Societaria - Ufficio Titoli



Unica convocazione

Esito della votazione sul punto 1

Bilancio di esercizio al 31 dicembre 2017 di Eni S.p.A. Deliberazioni relative. Presentazione Bilancio consolidato al 31 dicembre 2017. Relazioni degli Amministratori, del Collegio Sindacale e della Società di revisione.

Elenco Favorevoli

SCHEDA	VPC	NOMINATIVO AZIONISTA	DELEGATO	NUMERO DI AZIONI TOTALE
1740		ISHARES EDGE MSCI INTL VALUE FACTOR ETF	ROSICA MASSIMO	35.163
3190		ISHARES EDGE MSCI WORLD MINIMUM VOLATILI	AGOSTINI ANTONIO	274
2882		ISHARES EURO STOXX 50 INDEX ETF	AGOSTINI ANTONIO	3.488
1723		ISHARES EUROPE ETF	ROSICA MASSIMO	771.713
1726		ISHARES GLOBAL ENERGY ETF	ROSICA MASSIMO	1.299.092
1743		ISHARES GLOBAL MONTHLY DIVIDEND INDEX ETF (CAD-HEDGED)	ROSICA MASSIMO	51.770
1914		ISHARES I INV MIT TGV F ISHS ST EUROPE600 OIL+GAS UCITS ETF DE	ROSICA MASSIMO	5.133.724
1891		ISHARES II PUBLIC LIMITED COMPANY	ROSICA MASSIMO	21.688
1887		ISHARES II PUBLIC LIMITED COMPANY	ROSICA MASSIMO	30.606
1879		ISHARES II PUBLIC LIMITED COMPANY	ROSICA MASSIMO	398.898
1878		ISHARES II PUBLIC LIMITED COMPANY	ROSICA MASSIMO	511.367
1883		ISHARES II PUBLIC LIMITED COMPANY	ROSICA MASSIMO	1.417.893
1877		ISHARES II PUBLIC LIMITED COMPANY	ROSICA MASSIMO	5.262.922
1888		ISHARES III PUBLIC LIMITED COMPANY	ROSICA MASSIMO	217.330
1885		ISHARES III PUBLIC LIMITED COMPANY	ROSICA MASSIMO	875.612
1742		ISHARES INTERNATIONAL FUNDAMENTAL INDEX ETF	ROSICA MASSIMO	63.796
1730		ISHARES INTERNATIONAL SELECT DIVIDEND ETF	ROSICA MASSIMO	5.010.881
1894		ISHARES IV PUBLIC LIMITED COMPANY	ROSICA MASSIMO	105.097
1899		ISHARES IV PUBLIC LIMITED COMPANY	ROSICA MASSIMO	256.612
1721		ISHARES MSCI ACWI ETF	ROSICA MASSIMO	421.064
1722		ISHARES MSCI ACWI EX US ETF	ROSICA MASSIMO	346.753
1731		ISHARES MSCI DEVELOPED WORLD INDEX FUND	ROSICA MASSIMO	54.967
1724		ISHARES MSCI EAFE ETF	ROSICA MASSIMO	13.142.381

ASSEMBLEA ORDINARIA

10 MAGGIO 2018

Segreteria Societaria - Ufficio Titoli



Unica convocazione

Esito della votazione sul punto 1

Bilancio di esercizio al 31 dicembre 2017 di Eni S.p.A. Deliberazioni relative. Presentazione Bilancio consolidato al 31 dicembre 2017. Relazioni degli Amministratori, del Collegio Sindacale e della Società di revisione.

Elenco Favorevoli

SCHEDA	VPC	NOMINATIVO AZIONISTA	DELEGATO	NUMERO DI AZIONI TOTALE
1725		ISHARES MSCI EAFE VALUE ETF	ROSICA MASSIMO	2.267.433
1738		ISHARES MSCI EUROPE IMI INDEX ETF	ROSICA MASSIMO	69.228
1727		ISHARES MSCI EUROZONE ETF	ROSICA MASSIMO	7.080.040
1732		ISHARES MSCI GLOBAL ENERGY PRODUCERS ETF	ROSICA MASSIMO	36.496
1728		ISHARES MSCI ITALY CAPPED ETF	ROSICA MASSIMO	4.404.789
1729		ISHARES MSCI KOKUSAI ETF	ROSICA MASSIMO	10.125
1736		ISHARES MSCI WORLD ETF	ROSICA MASSIMO	33.367
1880		ISHARES PUBLIC LIMITED COMPANY	ROSICA MASSIMO	15.858
1881		ISHARES PUBLIC LIMITED COMPANY	ROSICA MASSIMO	27.616
1901		ISHARES PUBLIC LIMITED COMPANY	ROSICA MASSIMO	139.464
1886		ISHARES PUBLIC LIMITED COMPANY	ROSICA MASSIMO	318.798
1884		ISHARES PUBLIC LIMITED COMPANY	ROSICA MASSIMO	1.007.581
1890		ISHARES V PUBLIC LIMITED COMPANY	ROSICA MASSIMO	20.294
1882		ISHARES V PUBLIC LIMITED COMPANY	ROSICA MASSIMO	35.675
1889		ISHARES V PUBLIC LIMITED COMPANY	ROSICA MASSIMO	128.145
1892		ISHARES VI PUBLIC LIMITED COMPANY	ROSICA MASSIMO	36.150
1893		ISHARES VI PUBLIC LIMITED COMPANY	ROSICA MASSIMO	61.588
1900		ISHARES VII PLC	ROSICA MASSIMO	13.709
1898		ISHARES VII PLC	ROSICA MASSIMO	177.531
1896		ISHARES VII PLC	ROSICA MASSIMO	698.020
1897		ISHARES VII PLC	ROSICA MASSIMO	1.115.366
1895		ISHARES VII PLC	ROSICA MASSIMO	4.209.286
3182		ISHARES WHOLESALE INTERN EQ INDEX FUND	AGOSTINI ANTONIO	167.650

ASSEMBLEA ORDINARIA

10 MAGGIO 2018

Segreteria Societaria - Ufficio Titoli



Unica convocazione

Esito della votazione sul punto 1

Bilancio di esercizio al 31 dicembre 2017 di Eni S.p.A. Deliberazioni relative. Presentazione Bilancio consolidato al 31 dicembre 2017. Relazioni degli Amministratori, del Collegio Sindacale e della Società di revisione.

Elenco Favorevoli

SCHEDA	VPC	NOMINATIVO AZIONISTA	DELEGATO	NUMERO DI AZIONI TOTALE
3192		ISHARES WHOLESale SCREENED INT EQ IND F	AGOSTINI ANTONIO	20.664
1035		IUOE LOCAL 793 MEMBERS PENSION BENEFIT TRUST OF ONTARIO	AGOSTINI ANTONIO	40.241
110		IVY PROSHARES MSCI ACWI INDEX FUND	AGOSTINI ANTONIO	3.810
2179		IWA - FOREST INDUSTRY LONG TERM DISABILITY PLAN	AGOSTINI ANTONIO	115.200
751		IXIS EURO ACTIONS	AGOSTINI ANTONIO	357.533
2578		IXIS FLAMME	AGOSTINI ANTONIO	51.124
586		JANUS CAPITAL FUNDS PLC - JANUS GLOBAL ADAPTIVE MULTI-ASSET FUND	AGOSTINI ANTONIO	251
585		JANUS CAPITAL FUNDS PLC.	AGOSTINI ANTONIO	7.888
1350		JANUS CAPITAL MANAGEMENT LLC	AGOSTINI ANTONIO	166
1424		JANUS HENDERSON ADAPTIVE GLOBAL ALLOCATION FUND	AGOSTINI ANTONIO	1.111
2982		JANUS HEND INSTIT EUROP INDEX OPP FUND	AGOSTINI ANTONIO	216.718
1348		JANUS HENDERSON SG GLOBAL QUALITY INCOME ETF	AGOSTINI ANTONIO	2.893
1263		JAPAN TRU SERV BK, LTD. ATF SMTB GBL QUANTITATIVE EQ MOTHER FD	AGOSTINI ANTONIO	68.832
587		JAPAN TRUSTEE SERVICES BANK LTD. AS TRUSTEE FOR STB GS GLOBAL (EX JAPAN) QUANT EQUIT	AGOSTINI ANTONIO	70.983
3437		JAPAN TRUSTEE SERVICES BANK LTD	ROSICA MASSIMO	113.319
2801		JAPAN TRUSTEE SERVICES BANK LTD	AGOSTINI ANTONIO	13.025
2800		JAPAN TRUSTEE SERVICES BANK LTD	AGOSTINI ANTONIO	14.849
2813		JAPAN TRUSTEE SERVICES BANK LTD	AGOSTINI ANTONIO	21.146
2820		JAPAN TRUSTEE SERVICES BANK LTD	AGOSTINI ANTONIO	26.128
316		JDRF TEMPLETON ACWI	ROSICA MASSIMO	199.645
3232		JNL/BLACKROCK NATURAL RESOURCES FUND	ROSICA MASSIMO	371.591
3237		JNL/FRANKLIN TEMPLETON GLOBAL GROWTH FUN	ROSICA MASSIMO	919.451
3236		JNL/MELLON CAPITAL INTNAL INDEX FUND	AGOSTINI ANTONIO	333.291

ASSEMBLEA ORDINARIA

10 MAGGIO 2018

Segreteria Societaria - Ufficio Titoli



Unica convocazione

Esito della votazione sul punto 1

Bilancio di esercizio al 31 dicembre 2017 di Eni S.p.A. Deliberazioni relative. Presentazione Bilancio consolidato al 31 dicembre 2017. Relazioni degli Amministratori, del Collegio Sindacale e della Società di revisione.

Elenco Favorevoli

SCHEDA	VPC	NOMINATIVO AZIONISTA	DELEGATO	NUMERO DI AZIONI TOTALE
1355		JNL/MELLON CAPITAL MSCI WORLD INDEX FUND	AGOSTINI ANTONIO	22.781
928		JOHN D SPEARS GRAT I DTD 2 20 2009 FBO NANA SPEARS	ROSICA MASSIMO	5.225
1078		JOHN D SPEARS GRAT I DTD 2/20/2009 FBO JULIE SPEARS	ROSICA MASSIMO	5.700
1077		JOHN D SPEARS GRAT I DTD 2/20/2009 FBO LUCY SPEARS	ROSICA MASSIMO	5.525
1076		JOHN D. SPEARS	ROSICA MASSIMO	1.975
1075		JOHN D. SPEARS	ROSICA MASSIMO	61.500
588		JOHN HANCOCK FUNDS II GLOBAL ABSOLUTE RETURN STRATEGIES FUND	AGOSTINI ANTONIO	1.554.926
589		JOHN HANCOCK FUNDS II INTERNATIONAL STRATEGIC EQUITY ALLOCATION FUND	AGOSTINI ANTONIO	570.183
590		JOHN HANCOCK FUNDS II INTERNATIONAL VALUE FUND	ROSICA MASSIMO	1.164.024
1141		JOHN HANCOCK FUNDS II STRATEGIC EQUITY ALLOCATION FUND	AGOSTINI ANTONIO	934.435
591		JOHN HANCOCK FUNDS III INTERNATIONAL VALUE EQUITY FUND	AGOSTINI ANTONIO	220.119
592		JOHN HANCOCK GLOBAL FOCUSED STRATEGIES FUND	AGOSTINI ANTONIO	23.067
1142		JOHN HANCOCK HEDGED EQUITY AND INCOME FUND	ROSICA MASSIMO	32.545
1824		JOHN HANCOCK LIFE AND HEALTH INSURANCE COMPANY	AGOSTINI ANTONIO	7.270
1196		JOHN HANCOCK LIFE AND HEALTH INSURANCE COMPANY	AGOSTINI ANTONIO	124.557
1140		JOHN HANCOCK VAR INS TRUST STRATEGIC EQUITY ALLOCATION TRUST	AGOSTINI ANTONIO	587.642
593		JOHN HANCOCK VARIABLE INSURANCE TRUST GLOBAL TRUST	ROSICA MASSIMO	224.262
594		JOHN HANCOCK VARIABLE INSURANCE TRUST INTERNATIONAL EQUITY INDEX TRUST	ROSICA MASSIMO	90.809
595		JOHN HANCOCK VARIABLE INSURANCE TRUST INTERNATIONAL VALUE TRUST	ROSICA MASSIMO	899.999
2084		JOHN T WALTON FAMILY TRUST	ROSICA MASSIMO	21.689
3202		JP MORGAN CHASE RETIREMENT PLAN	ROSICA MASSIMO	342.469
1225		JP TR SERV BK LTD ATF MATB MSCI KOKUSAI INDEX MOTHER F	AGOSTINI ANTONIO	29.523
1253		JP TRU SVCS BK,LTD.AS TRU FOR RB AM GLOB EQ MACRO FR MR FD	AGOSTINI ANTONIO	7.110

ASSEMBLEA ORDINARIA

10 MAGGIO 2018

Segreteria Societaria - Ufficio Titoli



Unica convocazione

Esito della votazione sul punto 1

Bilancio di esercizio al 31 dicembre 2017 di Eni S.p.A. Deliberazioni relative. Presentazione Bilancio consolidato al 31 dicembre 2017. Relazioni degli Amministratori, del Collegio Sindacale e della Società di revisione.

Elenco Favorevoli

SCHEDA	VPC	NOMINATIVO AZIONISTA	DELEGATO	NUMERO DI AZIONI TOTALE
3612		JPM FUND ICVC-JPM MULTI-ASSET INCOME FD	AGOSTINI ANTONIO	36.559
3171		JPMORGAN CHASE BANK - PB - CANADA PARTNERSHIPS	AGOSTINI ANTONIO	32.755
3170		JPMORGAN CHASE BANK - PB - UNITED STATES TRUSTS	AGOSTINI ANTONIO	1.454
3695		JPMORGAN DIVERS RETURN EU EQUIT ETF	AGOSTINI ANTONIO	31.864
3691		JPMORGAN DIVERSIFIED RETURN INTERNAZIONA	AGOSTINI ANTONIO	48.480
3440		JPMORGAN EUROPE STRATEGIC DIVIDEND FUND	AGOSTINI ANTONIO	48.259
3671		JPMORGAN EUROPEAN INVESTMENT TRUST PLC	AGOSTINI ANTONIO	131.785
3809		JPMORGAN FUNDS	AGOSTINI ANTONIO	72.494
3806		JPMORGAN FUNDS	AGOSTINI ANTONIO	17.398
3769		JPMORGAN FUNDS (IRELAND) ICAV	AGOSTINI ANTONIO	2.093
3770		JPMORGAN FUNDS (IRELAND) ICAV	AGOSTINI ANTONIO	3.967
3690		JPMORGAN GLOBAL RESEARCH ENHANCED INDEX FUND	AGOSTINI ANTONIO	160.210
3694		JPMORGAN INCOME BUILDER FUND	AGOSTINI ANTONIO	2.763
3686		JPMORGAN INCOME BUILDER FUND	AGOSTINI ANTONIO	590.199
3605		JPMORGAN INT OPPORTUNITIES PORTFOLIO	AGOSTINI ANTONIO	1.414
3807		JPMORGAN INVESTMENT FUNDS	AGOSTINI ANTONIO	27.841
3805		JPMORGAN INVESTMENT FUNDS	AGOSTINI ANTONIO	1.032.536
3808		JPMORGAN INVESTMENT FUNDS	AGOSTINI ANTONIO	1.753.382
3439		JPMORGAN MULTI INCOME FUND	AGOSTINI ANTONIO	211.405
3621		JPMORGAN SAR EUROPEAN FUND	AGOSTINI ANTONIO	188.833
2799		JTSB STB DAIWA STOCK INDEX FUND 9807	AGOSTINI ANTONIO	62.100
2053		JTW TRUST NO. 1 UAD 9/19/02	ROSICA MASSIMO	8.181
2055		JTW TRUST NO. 2 UAD 9/19/02	ROSICA MASSIMO	11.424

ASSEMBLEA ORDINARIA

10 MAGGIO 2018

Segreteria Societaria - Ufficio Titoli



Unica convocazione

Esito della votazione sul punto 1

Bilancio di esercizio al 31 dicembre 2017 di Eni S.p.A. Deliberazioni relative. Presentazione Bilancio consolidato al 31 dicembre 2017. Relazioni degli Amministratori, del Collegio Sindacale e della Società di revisione.

Elenco Favorevoli

SCHEDA	VPC	NOMINATIVO AZIONISTA	DELEGATO	NUMERO DI AZIONI TOTALE
2052		JTW TRUST NO. 3 UAD 9/19/02	ROSICA MASSIMO	14.264
2054		JTW TRUST NO. 4 UAD 9/19/02	ROSICA MASSIMO	15.764
2056		JTW TRUST NO. 5 UAD 9/19/02	ROSICA MASSIMO	3.977
1121		KAISER FOUNDATION HOSPITALS	ROSICA MASSIMO	156.770
1780		KAISER FOUNDATION HOSPITALS	AGOSTINI ANTONIO	69.378
1778		KAISER PERMANENTE GROUP TRUST	ROSICA MASSIMO	426.505
1777		KAISER PERMANENTE GROUP TRUST	AGOSTINI ANTONIO	229.471
1109		KAISER PERMANENTE GROUP TRUST	AGOSTINI ANTONIO	884.195
1381		KANSAS PUBLIC EMPLOYEES RETIREMENT SYSTEM	AGOSTINI ANTONIO	829.265
22		KAPITALFORENINGEN EMD INVEST GLOBALE AKTIER II	AGOSTINI ANTONIO	9.973
23		KAPITALFORENINGEN EMD INVEST GLOBALE AKTIER III	AGOSTINI ANTONIO	4.434
1691		KIEGER FUND I	ROSICA MASSIMO	4.149
3468		KIWI INVEST MAN WHOLESALE CORE GLOBAL FD	AGOSTINI ANTONIO	5.905
2551		KOKUSAI EQUITY INDEX FD	ROSICA MASSIMO	40.241
2408		KOMMUNAL LANDSPENSJONSKASSE GJENSIDIG FORSIKRINGSSLSKAP	AGOSTINI ANTONIO	216.940
1380		KP INTERNATIONAL EQUITY FUND	ROSICA MASSIMO	49.965
1379		KP INTERNATIONAL EQUITY FUND	ROSICA MASSIMO	151.769
317		KRESGE LA CAPITAL EAFE SUB2	ROSICA MASSIMO	29.934
844		L.S. DYNAMIQUE	AGOSTINI ANTONIO	7.972
795		LA SAUVERGARDE	ROSICA MASSIMO	16.404
2354		LABORERS' AND RET BOARD EMPL ANNUITY & BENEFIT F OF CHICAGO	ROSICA MASSIMO	16.000
2114		LAKE AVENUE INVESTMENTS, LLC	ROSICA MASSIMO	86.464
1087		LANDRY GLOBAL EQUITY FUND	ROSICA MASSIMO	4.400

ASSEMBLEA ORDINARIA

10 MAGGIO 2018

Segreteria Societaria - Ufficio Titoli



Unica convocazione

Esito della votazione sul punto 1

Bilancio di esercizio al 31 dicembre 2017 di Eni S.p.A. Deliberazioni relative. Presentazione Bilancio consolidato al 31 dicembre 2017. Relazioni degli Amministratori, del Collegio Sindacale e della Società di revisione.

Elenco Favorevoli

SCHEDA	VPC	NOMINATIVO AZIONISTA	DELEGATO	NUMERO DI AZIONI TOTALE
1617		LANDRY GLOBAL EQUITY II FUND L.P.	ROSICA MASSIMO	3.700
846		LATECOERE A	AGOSTINI ANTONIO	4.725
1132		LAUDUS INTERNATIONAL MARKETMASTERS FUND	ROSICA MASSIMO	10.484
1133		LAUDUS MONDRIAN INTERNATIONAL EQUITY FUND	ROSICA MASSIMO	230.051
334		LAWRENCE LIVERMORE NATIONAL SECURITY LLC AND LOS ALAMOS NATIONAL SECURITY LLC DEFII	ROSICA MASSIMO	81.953
1172		LAZARD ASSET MANAGEMENT LLC	AGOSTINI ANTONIO	86
775		LCL ACTIONS EURO CORE+	AGOSTINI ANTONIO	62.163
776		LCL ACTIONS EURO RESTRUCTURAT EURO	AGOSTINI ANTONIO	3.211
778		LCL ACTIONS EUROPE MAX DIV.	AGOSTINI ANTONIO	15
774		LCL ACTIONS FRANCE CORE PLUS	AGOSTINI ANTONIO	100.362
2392		LEGAL & GENERAL AUTHORISED CONTRACTUAL SCHEME	AGOSTINI ANTONIO	38.340
2363		LEGAL & GENERAL EUROPEAN EQUITY INCOME FUND	AGOSTINI ANTONIO	661.000
2381		LEGAL & GENERAL FUTURE WORLD EQUITY FACTORS INDEX FUND	AGOSTINI ANTONIO	13.786
2358		LEGAL & GENERAL GLOBAL EQUITY INDEX FUND	AGOSTINI ANTONIO	8.904
2378		LEGAL & GENERAL ICAV	AGOSTINI ANTONIO	3.961
2379		LEGAL & GENERAL ICAV	AGOSTINI ANTONIO	31.686
2115		LEGAL & GENERAL MSCI EAFE FUND, LLC	AGOSTINI ANTONIO	89.905
2143		LEGAL & GENERAL MSCI EAFE SL FUND, LLC	AGOSTINI ANTONIO	89.850
610		LEGAL AND GENERAL ASSURANCE PENSIONS MANAGEMENT LIMITED	AGOSTINI ANTONIO	1.698
613		LEGAL AND GENERAL ASSURANCE PENSIONS MANAGEMENT LIMITED	AGOSTINI ANTONIO	7.327
605		LEGAL AND GENERAL ASSURANCE PENSIONS MANAGEMENT LIMITED	AGOSTINI ANTONIO	7.780
600		LEGAL AND GENERAL ASSURANCE PENSIONS MANAGEMENT LIMITED	AGOSTINI ANTONIO	13.541
609		LEGAL AND GENERAL ASSURANCE PENSIONS MANAGEMENT LIMITED	AGOSTINI ANTONIO	37.241

ASSEMBLEA ORDINARIA

10 MAGGIO 2018

Segreteria Societaria - Ufficio Titoli



Unica convocazione

Esito della votazione sul punto 1

Bilancio di esercizio al 31 dicembre 2017 di Eni S.p.A. Deliberazioni relative. Presentazione Bilancio consolidato al 31 dicembre 2017. Relazioni degli Amministratori, del Collegio Sindacale e della Società di revisione.

Elenco Favorevoli

SCHEDA	VPC	NOMINATIVO AZIONISTA	DELEGATO	NUMERO DI AZIONI TOTALE
603		LEGAL AND GENERAL ASSURANCE PENSIONS MANAGEMENT LIMITED	AGOSTINI ANTONIO	88.073
604		LEGAL AND GENERAL ASSURANCE PENSIONS MANAGEMENT LIMITED	AGOSTINI ANTONIO	88.408
596		LEGAL AND GENERAL ASSURANCE PENSIONS MANAGEMENT LIMITED	AGOSTINI ANTONIO	88.897
615		LEGAL AND GENERAL ASSURANCE PENSIONS MANAGEMENT LIMITED	AGOSTINI ANTONIO	102.528
607		LEGAL AND GENERAL ASSURANCE PENSIONS MANAGEMENT LIMITED	AGOSTINI ANTONIO	115.849
598		LEGAL AND GENERAL ASSURANCE PENSIONS MANAGEMENT LIMITED	AGOSTINI ANTONIO	122.207
597		LEGAL AND GENERAL ASSURANCE PENSIONS MANAGEMENT LIMITED	AGOSTINI ANTONIO	137.494
606		LEGAL AND GENERAL ASSURANCE PENSIONS MANAGEMENT LIMITED	AGOSTINI ANTONIO	153.183
614		LEGAL AND GENERAL ASSURANCE PENSIONS MANAGEMENT LIMITED	AGOSTINI ANTONIO	169.770
599		LEGAL AND GENERAL ASSURANCE PENSIONS MANAGEMENT LIMITED	AGOSTINI ANTONIO	261.652
611		LEGAL AND GENERAL ASSURANCE PENSIONS MANAGEMENT LIMITED	AGOSTINI ANTONIO	266.000
612		LEGAL AND GENERAL ASSURANCE PENSIONS MANAGEMENT LIMITED	AGOSTINI ANTONIO	312.381
616		LEGAL AND GENERAL ASSURANCE PENSIONS MANAGEMENT LIMITED	AGOSTINI ANTONIO	336.501
601		LEGAL AND GENERAL ASSURANCE PENSIONS MANAGEMENT LIMITED	AGOSTINI ANTONIO	2.019.687
608		LEGAL AND GENERAL ASSURANCE PENSIONS MANAGEMENT LIMITED	AGOSTINI ANTONIO	9.248.759
618		LEGAL AND GENERAL ASSURANCE SOCIETY LIMITED	AGOSTINI ANTONIO	12.381
617		LEGAL AND GENERAL ASSURANCE SOCIETY LIMITED	AGOSTINI ANTONIO	190.000
619		LEGAL AND GENERAL COLLECTIVE INVESTMENT TRUST.	AGOSTINI ANTONIO	411.475
1102		LEGG MASON DEVELOPED EX-US DIVERSIFIED CORE ETF	AGOSTINI ANTONIO	3.930
1968		LEGG MASON FUNDS ICVC-LEGG MASON IF MARTIN CURRIE EU EQ IN FND	AGOSTINI ANTONIO	34.126
620		LEGG MASON INC.	AGOSTINI ANTONIO	1.034
1382		LEGG MASON PART EQ TR-LEGG MASON BATTERYMARCH GLB EQ F	AGOSTINI ANTONIO	62.269
3391		LEGG MASON QS INVESTORS GLOBAL EQUITY FU	AGOSTINI ANTONIO	6.202

ASSEMBLEA ORDINARIA

10 MAGGIO 2018

Segreteria Societaria - Ufficio Titoli



Unica convocazione

Esito della votazione sul punto 1

Bilancio di esercizio al 31 dicembre 2017 di Eni S.p.A. Deliberazioni relative. Presentazione Bilancio consolidato al 31 dicembre 2017. Relazioni degli Amministratori, del Collegio Sindacale e della Società di revisione.

Elenco Favorevoli

SCHEDA	VPC	NOMINATIVO AZIONISTA	DELEGATO	NUMERO DI AZIONI TOTALE
1043		LEITH WHEELER INTERNATIONAL EQUITY PLUS FUND	AGOSTINI ANTONIO	30.206
3009		LEMBAGA TABUNG AMANAH PEKERJA	AGOSTINI ANTONIO	30.678
3512		LES BRUYERES	ROSICA MASSIMO	2.100
3549		LEXMARK DYNAMIQUE	ROSICA MASSIMO	3.639
58		LF MITON BALANCED MULTI ASSET FUND	ROSICA MASSIMO	600
2406		LGPS CENTRAL AUTHORISED CONTRACTUAL SCHEME	AGOSTINI ANTONIO	627.000
3098		LGT SELECT FUNDS	AGOSTINI ANTONIO	15.228
3747		LIBYAN INVESTMENT AUTHORITY	ABUQARA JAMAL ABDELSALAM MOHAMED	42.050.000
2610		LIF - LYXOR MSCI EMU VALUE DR	AGOSTINI ANTONIO	185.659
415		LINCOLN VARIABLE INSURANCE PRODUCTS TRUST LVIP SSGA INTERNATIONAL INDEX FUND	ROSICA MASSIMO	484.488
2576		LION FLAMME	AGOSTINI ANTONIO	31.676
4		LIUNA NATIONAL INDUSTRIAL PENSION FUND	ROSICA MASSIMO	36.985
3		LIUNA STAFF AND AFFILIATES PENSION FUND	ROSICA MASSIMO	38.630
333		LLNS LLC AND LANS LLC DEFINED BENEFIT PLAN GROUP TRUST	AGOSTINI ANTONIO	262.566
352		LMCG GLOBAL MULTICAP FUND	AGOSTINI ANTONIO	488
759		LMDG ABSOLUTE RETURN	AGOSTINI ANTONIO	25.000
163		LMIF ARROWSTREET AC EX US	AGOSTINI ANTONIO	56.000
164		LMIF NUMERIC EUROPE CORE	AGOSTINI ANTONIO	42.650
2216		LOCKHEED MARTIN CORP BEN TR FOR COLL BARGAINED EMPL VEBA II	ROSICA MASSIMO	14.190
2271		LOCKHEED MARTIN CORPORATION MASTER RETIREMENT TRUST	ROSICA MASSIMO	33.000
2270		LOCKHEED MARTIN CORPORATION MASTER RETIREMENT TRUST	ROSICA MASSIMO	124.640
2215		LOCKHEED MARTIN CORPORATION MASTER RETIREMENT TRUST	AGOSTINI ANTONIO	408
2214		LOCKHEED MARTIN CORPORATION MASTER RETIREMENT TRUST	AGOSTINI ANTONIO	75.283

ASSEMBLEA ORDINARIA

10 MAGGIO 2018

Segreteria Societaria - Ufficio Titoli



Unica convocazione

Esito della votazione sul punto 1

Bilancio di esercizio al 31 dicembre 2017 di Eni S.p.A. Deliberazioni relative. Presentazione Bilancio consolidato al 31 dicembre 2017. Relazioni degli Amministratori, del Collegio Sindacale e della Società di revisione.

Elenco Favorevoli

SCHEDA	VPC	NOMINATIVO AZIONISTA	DELEGATO	NUMERO DI AZIONI TOTALE
1100		LOCKHEED MARTIN SUPPLEMENTAL EXCESS RETIREMENT TRUST		
			ROSICA MASSIMO	8.080
909		LOMBARD ODIER FUNDS		
			AGOSTINI ANTONIO	329.500
722		LOMBARD ODIER PERSPECTIVE		
			AGOSTINI ANTONIO	92.220
3374		LONDON LIFE INSURANCE COMPANY		
			AGOSTINI ANTONIO	53.797
1042		LONDON LIFE INSURANCE COMPANY .		
			ROSICA MASSIMO	87.978
1038		LONDON LIFE INSURANCE COMPANY .		
			AGOSTINI ANTONIO	5.382
1041		LONDON LIFE INSURANCE COMPANY .		
			AGOSTINI ANTONIO	25.511
1040		LONDON LIFE INSURANCE COMPANY .		
			AGOSTINI ANTONIO	140.772
1037		LONDON LIFE INSURANCE COMPANY .		
			AGOSTINI ANTONIO	221.191
1039		LONDON LIFE INSURANCE COMPANY .		
			AGOSTINI ANTONIO	386.241
2321		LORD MAYORS CHARITABLE FUND		
			ROSICA MASSIMO	2.062
2834		LOS ANGELES CAPITAL GLOBAL FUND PLC		
			AGOSTINI ANTONIO	23.670
2264		LOS ANGELES CITY EMPLOYEES RETIREMENT SYSTEM		
			AGOSTINI ANTONIO	247.421
2265		LOS ANGELES CITY EMPLOYEES RETIREMENT SYSTEM		
			AGOSTINI ANTONIO	642.300
1385		LOS ANGELES COUNTY EMPLOYEES RETIREMENT ASSOCIATION		
			AGOSTINI ANTONIO	73.651
2335		LOTHIAN PENSION FUND		
			AGOSTINI ANTONIO	128.050
2336		LOTHIAN PENSION FUND		
			AGOSTINI ANTONIO	835.722
371		LOUISIANA STATE ERS MONDRIAN LG CAP		
			AGOSTINI ANTONIO	1
370		LOUISIANA STATE ERS MSCI EXUS INDEX		
			AGOSTINI ANTONIO	1
2120		LOY PARTNERSHIP, LLC		
			ROSICA MASSIMO	20.125
2057		LSC SAVINGS TRUST		
			AGOSTINI ANTONIO	27.226
2116		LTW GROUP HOLDINGS, LLC		
			ROSICA MASSIMO	43.929
2117		LTW INVESTMENTS LLC		
			ROSICA MASSIMO	57.199

ASSEMBLEA ORDINARIA

10 MAGGIO 2018

Segreteria Societaria - Ufficio Titoli



Unica convocazione

Esito della votazione sul punto 1

Bilancio di esercizio al 31 dicembre 2017 di Eni S.p.A. Deliberazioni relative. Presentazione Bilancio consolidato al 31 dicembre 2017. Relazioni degli Amministratori, del Collegio Sindacale e della Società di revisione.

Elenco Favorevoli

SCHEDA	VPC	NOMINATIVO AZIONISTA	DELEGATO	NUMERO DI AZIONI TOTALE
2118		LTW INVESTMENTS LLC	AGOSTINI ANTONIO	24.245
349		LUCENT TECHNOLOGIES INC DEFINED CONTRIBUTION PLAN MASTER TRUST	ROSICA MASSIMO	304.806
350		LUCENT TECHNOLOGIES INC DEFINED CONTRIBUTION PLAN MASTER TRUST	AGOSTINI ANTONIO	80.446
355		LUCENT TECHNOLOGIES INC MASTER PENSION TRUST	ROSICA MASSIMO	206.107
354		LUCENT TECHNOLOGIES INC MASTER PENSION TRUST	AGOSTINI ANTONIO	57.147
3219		LUCRF PTY LTD FOR THE LABOUR UNION CO-OPERATIVE RETIREMENT FUND	ROSICA MASSIMO	16.972
2119		LUNA LLC	ROSICA MASSIMO	2.291
851		LV CHALLENGE	AGOSTINI ANTONIO	64.499
3508		LV INVEST	ROSICA MASSIMO	4.400
414		LVIP FRANKLIN TEMPLETON GLOBAL EQUITY MANAGED VOLATILITY FUND	ROSICA MASSIMO	404.537
413		LVIP MONDRIAN INTERNATIONAL VALUE FUND	ROSICA MASSIMO	1.976.454
2611		LYXOR CORE MSCI EMU DR UCITS	AGOSTINI ANTONIO	225.845
2612		LYXOR CORE MSCI WORLD DR UCITS	AGOSTINI ANTONIO	2.511
2607		LYXOR EURO STOXX 300 DR	AGOSTINI ANTONIO	209.214
2613		LYXOR EURO STOXX 50 DR	AGOSTINI ANTONIO	114.987
2593		LYXOR EURO STOXX 50 DR UCITS	AGOSTINI ANTONIO	5.930.218
2596		LYXOR INDEX FUND EURO	AGOSTINI ANTONIO	6.565
2608		LYXOR INDEX FUND-LYXOR STOXX	AGOSTINI ANTONIO	381.067
3720		Lombard Odier Asset Management (Switzerland) SA	AGOSTINI ANTONIO	120.000
3721		Lombard Odier Funds (Switzerland) SA I3D	ROSICA MASSIMO	285.565
1962		M+G INVESTMENT FUNDS (1)- M+G EUROPEAN INDEX TRACKER FUND	ROSICA MASSIMO	42.908
1963		M+G INVESTMENT FUNDS (7)- M+G GLOBAL CONVERTIBLES FUND	ROSICA MASSIMO	821.000
43		M1RF ARROWSTREET FOREIGNL	AGOSTINI ANTONIO	218.171

ASSEMBLEA ORDINARIA

10 MAGGIO 2018

Segreteria Societaria - Ufficio Titoli



Unica convocazione

Esito della votazione sul punto 1

Bilancio di esercizio al 31 dicembre 2017 di Eni S.p.A. Deliberazioni relative. Presentazione Bilancio consolidato al 31 dicembre 2017. Relazioni degli Amministratori, del Collegio Sindacale e della Società di revisione.

Elenco Favorevoli

SCHEDA	VPC	NOMINATIVO AZIONISTA	DELEGATO	NUMERO DI AZIONI TOTALE
42		M1RF MFS FOREIGN LARGE	ROSICA MASSIMO	140.251
2125		MA 94 B SHARES, LP	ROSICA MASSIMO	101.540
2605		MAAF ASSURANCES S.A.	ROSICA MASSIMO	331.752
805		MAAF SANTE	ROSICA MASSIMO	13.514
804		MAAF VIE	ROSICA MASSIMO	1.790
801		MAAF VIE	ROSICA MASSIMO	53.163
803		MAAF VIE	ROSICA MASSIMO	459.730
1054		MACKENZIE INTERNATIONAL EQUITY INDEX ETF	ROSICA MASSIMO	1.161
621		MACQUARIE INVESTMENT MANAGEMENT LIMITED.	AGOSTINI ANTONIO	1.291.620
622		MACQUARIE MULTI FACTOR FUND	AGOSTINI ANTONIO	40.529
3107		MAINFIRST SICAV	AGOSTINI ANTONIO	68.000
169		MAJEDIE ASSET MANAGEMENT INTERNATIONAL INVESTMENT FUND COMPANY PLC	AGOSTINI ANTONIO	16.407
165		MAJEDIE ASSET UK INCOME FUND	AGOSTINI ANTONIO	1.691.258
265		MAN FUNDS PLC	AGOSTINI ANTONIO	5.060
491		MAN GLG TOPAZ LIMITED MAPLES CORPORATE SERVICES LIMITED	AGOSTINI ANTONIO	23.129
490		MAN MULTI-STRATEGY MASTER FUND MAPLES CORPORATE SERVICES LIMTES	AGOSTINI ANTONIO	3.653
687		MAN NUMERIC EUROPEAN ALPHA RESTRICTED MAPLESCORP SERVICES LTD	AGOSTINI ANTONIO	90.070
688		MAN NUMERIC INTERNATIONAL ALPHA C/O MAPLES CORPORATE SRVCS LTD	AGOSTINI ANTONIO	20.960
489		MAN QUALIFYING INVESTOR FUNDS PLC MAN GLG ELS MASTER QIF	AGOSTINI ANTONIO	64.343
1966		MANAGED PENSION FUNDS LIMITED	ROSICA MASSIMO	8.204
1949		MANAGED PENSION FUNDS LIMITED	ROSICA MASSIMO	12.254
1965		MANAGED PENSION FUNDS LIMITED	ROSICA MASSIMO	63.771
1947		MANAGED PENSION FUNDS LIMITED	ROSICA MASSIMO	495.015

ASSEMBLEA ORDINARIA

10 MAGGIO 2018

Segreteria Societaria - Ufficio Titoli



Unica convocazione

Esito della votazione sul punto 1

Bilancio di esercizio al 31 dicembre 2017 di Eni S.p.A. Deliberazioni relative. Presentazione Bilancio consolidato al 31 dicembre 2017. Relazioni degli Amministratori, del Collegio Sindacale e della Società di revisione.

Elenco Favorevoli

SCHEDA	VPC	NOMINATIVO AZIONISTA	DELEGATO	NUMERO DI AZIONI TOTALE
1929		MANAGED PENSION FUNDS LIMITED	ROSICA MASSIMO	1.306.979
3165		MANAGEMENT BOARD PUBLIC SERVICE PENSION	AGOSTINI ANTONIO	3.998
1175		MANNING AND NAPIER	ROSICA MASSIMO	16.000
3746		MANNING AND NAPIER FUND INC - BLEND-MODERATE TERM SERIES	ROSICA MASSIMO	950
3745		MANNING AND NAPIER FUND INC -INTERNATIONAL SERIES	ROSICA MASSIMO	136.205
3742		MANNING AND NAPIER FUND INC -PRO BLEND-EXTENDED TERM SERIES	ROSICA MASSIMO	7.105
3743		MANNING AND NAPIER FUND INC -PRO BLEND-MAXIMUM TERM SERIES	ROSICA MASSIMO	4.655
3744		MANNING AND NAPIER FUND INC -PRO BLEND-MODERATE TERM SERIES	ROSICA MASSIMO	5.330
3741		MANNING AND NAPIER FUND INC.-BLE ND ED ASSET EXTENDED SERIES	ROSICA MASSIMO	2.145
1626		MANULIFE ASSET MANAGEMENT INTERNATIONAL EQUITY II POOLED FUND	AGOSTINI ANTONIO	65.277
1625		MANULIFE ASSET MANAGEMENT INTERNATIONAL EQUITY INDEX POOLED F	AGOSTINI ANTONIO	83.828
3387		MANULIFE GLOBAL ENHANCED EQUITY FUND AQR	AGOSTINI ANTONIO	8.378
623		MANULIFE GLOBAL FUND.	AGOSTINI ANTONIO	72.023
3390		MANULIFE INTERNATIONAL EQUITY FUND UT	ROSICA MASSIMO	733.694
3388		MANULIFE INTERNATIONAL VALUE EQUITY FUND	AGOSTINI ANTONIO	124.257
3389		MANULIFE INTL FOCUSED FUND	AGOSTINI ANTONIO	6.414
51		MARGETTS FUND MANAGEMENT LIMITED	ROSICA MASSIMO	120.286
2167		MARITIME AND PORT AUTHORITY OF SINGAPORE	ROSICA MASSIMO	1.800
2272		MARSH AND MCLENNAN MASTER RETIREMENT TRUST	AGOSTINI ANTONIO	1.277
1970		MARTIN CURRIE PORTFOLIO INVESTMENT TRUST PLC	AGOSTINI ANTONIO	184.199
2220		MARY K MCQUISTON MCCA W	AGOSTINI ANTONIO	3.160
1838		MARYLAND STATE RETIREMENT & PENSION SYSTEM	AGOSTINI ANTONIO	18.280
1398		MARYLAND STATE RETIREMENT & PENSION SYSTEM	AGOSTINI ANTONIO	44.200

ASSEMBLEA ORDINARIA

10 MAGGIO 2018

Segreteria Societaria - Ufficio Titoli



Unica convocazione

Esito della votazione sul punto 1

Bilancio di esercizio al 31 dicembre 2017 di Eni S.p.A. Deliberazioni relative. Presentazione Bilancio consolidato al 31 dicembre 2017. Relazioni degli Amministratori, del Collegio Sindacale e della Società di revisione.

Elenco Favorevoli

SCHEDA	VPC	NOMINATIVO AZIONISTA	DELEGATO	NUMERO DI AZIONI TOTALE
1392		MARYLAND STATE RETIREMENT & PENSION SYSTEM	AGOSTINI ANTONIO	51.708
1396		MARYLAND STATE RETIREMENT & PENSION SYSTEM	AGOSTINI ANTONIO	51.800
1397		MARYLAND STATE RETIREMENT & PENSION SYSTEM	AGOSTINI ANTONIO	86.963
1399		MARYLAND STATE RETIREMENT & PENSION SYSTEM	AGOSTINI ANTONIO	147.618
1393		MARYLAND STATE RETIREMENT & PENSION SYSTEM	AGOSTINI ANTONIO	169.746
1395		MARYLAND STATE RETIREMENT & PENSION SYSTEM	AGOSTINI ANTONIO	218.422
1394		MARYLAND STATE RETIREMENT & PENSION SYSTEM	AGOSTINI ANTONIO	280.911
1342		MASSACHUSETTS MUTUAL LIFE INSURANCE COMPANY	ROSICA MASSIMO	50.183
1826		MASSMUTUAL SELECT OVERSEAS FUND	ROSICA MASSIMO	221.003
2228		MASTER TR AGREE BETWEEN PFIZER INC AND THE NORTHERN TR CO	ROSICA MASSIMO	4.831
2227		MASTER TR AGREE BETWEEN PFIZER INC AND THE NORTHERN TR CO	ROSICA MASSIMO	78.400
2226		MASTER TR AGREE BETWEEN PFIZER INC AND THE NORTHERN TR CO	ROSICA MASSIMO	858.475
3285		MASTER TRUST BANK OF JAPAN, LTD. PENSION	AGOSTINI ANTONIO	3.209.112
1774		MASTER TRUST FOR CERTAIN TAX-QUAL BECHTEL RETIREMENT PLANS	ROSICA MASSIMO	108.398
3692		MASTER TRUST FOR SIEMENS PENSION PLANS	ROSICA MASSIMO	73.719
3693		MASTER TRUST FOR SIEMENS SAVINGS PLANS	ROSICA MASSIMO	216.805
3462		MASTERFONDS BANTHUS	AGOSTINI ANTONIO	76.134
2585		MATMUT ACTIONS EURO	AGOSTINI ANTONIO	23.000
274		MCIC VERMONT A RECIPROCAL RISK RETENTION GROUP	AGOSTINI ANTONIO	41.151
624		MCKINLEY NON US DEVELOPED 130 30 GROWTH ONSHORE FUND LP C O MCKINLEY C.MGMT.LLC	AGOSTINI ANTONIO	49.831
1407		MD EQUITY FUND	ROSICA MASSIMO	135.833
1406		MD INTERNATIONAL VALUE FUND	ROSICA MASSIMO	94.797
1405		MDPIM INTERNATIONAL EQUITY INDEX POOL	ROSICA MASSIMO	16.480

ASSEMBLEA ORDINARIA

10 MAGGIO 2018

Segreteria Societaria - Ufficio Titoli



Unica convocazione

Esito della votazione sul punto 1

Bilancio di esercizio al 31 dicembre 2017 di Eni S.p.A. Deliberazioni relative. Presentazione Bilancio consolidato al 31 dicembre 2017. Relazioni degli Amministratori, del Collegio Sindacale e della Società di revisione.

Elenco Favorevoli

SCHEDA	VPC	NOMINATIVO AZIONISTA	DELEGATO	NUMERO DI AZIONI TOTALE
1408		MDPIM INTERNATIONAL EQUITY POOL	ROSICA MASSIMO	675.100
1843		MEBA PENSION TRUST - DEFINED BENEFIT PLAN	AGOSTINI ANTONIO	11.600
1412		MERCER GLOBAL EQUITY FUND	AGOSTINI ANTONIO	276.133
1409		MERCER INTERNATIONAL EQUITY FUND	AGOSTINI ANTONIO	38.432
1822		MERCER NON-US CORE EQUITY FUND	AGOSTINI ANTONIO	619.796
2191		MERCER OSS TRUST	AGOSTINI ANTONIO	336.248
2190		MERCER PASSIVE INTERNATIONAL SHARES FUND	AGOSTINI ANTONIO	71.947
1419		MERCER QIF CCF	ROSICA MASSIMO	948.827
1411		MERCER QIF CCF	AGOSTINI ANTONIO	104.557
1415		MERCER QIF CCF	AGOSTINI ANTONIO	194.171
1418		MERCER QIF CCF	AGOSTINI ANTONIO	1.084.755
1814		MERCY HEALTH	AGOSTINI ANTONIO	60.329
1862		MERCY HEALTH RETIREMENT TRUST	AGOSTINI ANTONIO	16.554
416		MERCY INVESTMENT SERVICES INC	AGOSTINI ANTONIO	14.807
2747		MERRIL LYNCH INTERNATIONAL	AGOSTINI ANTONIO	770.366
1264		MET INVESTOR SERIES TRUST-ALLIANC GLOBAL DYNAMIC ALL PTF	AGOSTINI ANTONIO	261.840
1420		MET INVESTORS SERIES TRUST- PANAGORA GLO DIVERSIFIED RISK PTF	AGOSTINI ANTONIO	3.981
1091		METELKA LUCIANO		5.000
902		METROPOLE GESTION	AGOSTINI ANTONIO	40.000
1130		METROPOLITAN LIFE INSURANCE COMPANY	ROSICA MASSIMO	12.568
1200		METROPOLITAN LIFE INSURANCE COMPANY	ROSICA MASSIMO	33.006
1201		METROPOLITAN LIFE INSURANCE COMPANY	AGOSTINI ANTONIO	82.376
2980		METROPOLITAN RENTASTRO	AGOSTINI ANTONIO	238.344

ASSEMBLEA ORDINARIA

10 MAGGIO 2018

Segreteria Societaria - Ufficio Titoli



Unica convocazione

Esito della votazione sul punto 1

Bilancio di esercizio al 31 dicembre 2017 di Eni S.p.A. Deliberazioni relative. Presentazione Bilancio consolidato al 31 dicembre 2017. Relazioni degli Amministratori, del Collegio Sindacale e della Società di revisione.

Elenco Favorevoli

SCHEDA	VPC	NOMINATIVO AZIONISTA	DELEGATO	NUMERO DI AZIONI TOTALE
1181		MFS BLENDED RESEARCH INTERNATIONAL EQUITY FUND	ROSICA MASSIMO	150.890
1176		MFS DEVELOPMENT FUNDS, LLC	ROSICA MASSIMO	1.049
1178		MFS EQUITY INCOME FUND	ROSICA MASSIMO	92.787
3687		MFS GLOBAL ALTERNATIVE STRATEGY FUND	ROSICA MASSIMO	4.764
3618		MFS GLOBAL TOTAL RETURN FUND	ROSICA MASSIMO	760.226
1179		MFS HERITAGE TRUST COMPANY COLLECTIVE INVESTMENT TRUST	ROSICA MASSIMO	47.406
1180		MFS HERITAGE TRUST COMPANY COLLECTIVE INVESTMENT TRUST	ROSICA MASSIMO	87.092
3616		MFS INSTITUTIONAL INTERNATIONAL EQUITY F	ROSICA MASSIMO	5.965.128
1298		MFS INTERNATIONAL EQUITY FUND	ROSICA MASSIMO	255.438
1297		MFS INTERNATIONAL EQUITY FUND II	ROSICA MASSIMO	860.745
3696		MFS INTERNATIONAL RESEARCH EQUITY LLC	ROSICA MASSIMO	24.064
1690		MFS MERIDIAN FUNDS	ROSICA MASSIMO	2.525
1687		MFS MERIDIAN FUNDS	ROSICA MASSIMO	4.343
1689		MFS MERIDIAN FUNDS	ROSICA MASSIMO	10.615
1688		MFS MERIDIAN FUNDS	ROSICA MASSIMO	62.025
1686		MFS MERIDIAN FUNDS	ROSICA MASSIMO	2.035.808
1789		MFS RESEARCH INTERNATIONAL FUND	ROSICA MASSIMO	4.151.333
1177		MFS VARIABLE INSURANCE TRUST - MFS TOTAL RETURN SERIES	ROSICA MASSIMO	257.898
1790		MFS VARIABLE INSURANCE TRUST II - MFS RESEARCH INT PORTFOLIO	ROSICA MASSIMO	206.445
270		MG0F GLOBEFLEX INTL AC	AGOSTINI ANTONIO	27.600
1413		MGI FUNDS PLC	AGOSTINI ANTONIO	39.818
1414		MGI FUNDS PLC	AGOSTINI ANTONIO	184.283
1410		MGI FUNDS PLC	AGOSTINI ANTONIO	796.879

ASSEMBLEA ORDINARIA

10 MAGGIO 2018

Segreteria Societaria - Ufficio Titoli



Unica convocazione

Esito della votazione sul punto 1

Bilancio di esercizio al 31 dicembre 2017 di Eni S.p.A. Deliberazioni relative. Presentazione Bilancio consolidato al 31 dicembre 2017. Relazioni degli Amministratori, del Collegio Sindacale e della Società di revisione.

Elenco Favorevoli

SCHEDA	VPC	NOMINATIVO AZIONISTA	DELEGATO	NUMERO DI AZIONI TOTALE
213		MI FONDS K10 SPK	AGOSTINI ANTONIO	73.329
214		MI FONDS K12 SPK	AGOSTINI ANTONIO	52.854
2352		MI MITON CAUTIOUS MONTHLY INCOME FUND	ROSICA MASSIMO	190.000
2221		MICHIGAN CATHOLIC CONFERENCE	AGOSTINI ANTONIO	3.823
2218		MICHIGAN CATHOLIC CONFERENCE MASTER PENSION TRUST	AGOSTINI ANTONIO	8.691
1292		MICROSOFT CORPORATION SAVINGS PLUS 401(K) PLAN	ROSICA MASSIMO	227.709
1293		MICROSOFT CORPORATION SAVINGS PLUS 401(K) PLAN	ROSICA MASSIMO	381.410
241		MILLPENCIL US LP	ROSICA MASSIMO	5.248
242		MILLPENCIL US LP	AGOSTINI ANTONIO	7.200
3189		MINE WEALTH AND WELLBEING SUPERANNUATION	AGOSTINI ANTONIO	77.390
3328		MINEWORKERS PENSION SCHEME	AGOSTINI ANTONIO	923.318
3813		MINISTERO DELL'ECONOMIA E DELLE FINANZE	DI STEFANO STEFANO	157.552.137
3619		MINISTRY OF STRATEGY AND FINANCE	AGOSTINI ANTONIO	3.057
3261		MINISTRY OF STRATEGY AND FINANCE	AGOSTINI ANTONIO	220.875
280		MINNESOTA LIFE INSURANCE COMPANY	ROSICA MASSIMO	41.789
3684		MISSOURI EDUCATION PENSION TRUST	ROSICA MASSIMO	554.547
3327		MISSOURI EDUCATION PENSION TRUST	AGOSTINI ANTONIO	199.356
3326		MISSOURI EDUCATION PENSION TRUST	AGOSTINI ANTONIO	525.885
680		MLC INVESTMENTS, MLC LIMITED	AGOSTINI ANTONIO	35.179
678		MLC INVESTMENTS, MLC LIMITED	AGOSTINI ANTONIO	142.776
683		MLC INVESTMENTS, MLC LIMITED	AGOSTINI ANTONIO	815.755
686		MLC INVESTMENTS, MLC LIMITED	AGOSTINI ANTONIO	1.398.629
1344		MM MSCI EAFE INTERNATIONAL INDEX FUND	ROSICA MASSIMO	38.949

ASSEMBLEA ORDINARIA

10 MAGGIO 2018

Segreteria Societaria - Ufficio Titoli



Unica convocazione

Esito della votazione sul punto 1

Bilancio di esercizio al 31 dicembre 2017 di Eni S.p.A. Deliberazioni relative. Presentazione Bilancio consolidato al 31 dicembre 2017. Relazioni degli Amministratori, del Collegio Sindacale e della Società di revisione.

Elenco Favorevoli

SCHEDA	VPC	NOMINATIVO AZIONISTA	DELEGATO	NUMERO DI AZIONI TOTALE
1343		MM SELECT EQUITY ASSET FUND	ROSICA MASSIMO	44.703
798		MMA IARD S.A.	ROSICA MASSIMO	453.176
1827		MML FOREIGN FUND	ROSICA MASSIMO	350.704
250		MNVF SSGA INTL EQUITY	ROSICA MASSIMO	12.338
2871		MONDRIAN ALL COUNTRIES WORLD EX-U.S	AGOSTINI ANTONIO	445.061
2162		MONDRIAN ALL COUNTRIES WORLD EX-US EQUITY FUND LP	ROSICA MASSIMO	1.814.530
269		MONDRIAN EMERGING MARKETS EQUITY TREASURER OF THE STATE OF NORTH CAROLINA EQUITY	ROSICA MASSIMO	3.599.395
2219		MONDRIAN GROUP TRUST	ROSICA MASSIMO	857.585
2841		MONDRIAN INT.EQ.COLLECTIVE.INV.TRUST	AGOSTINI ANTONIO	889.724
2161		MONDRIAN INTERNATIONAL EQUITY FUND L.P.	ROSICA MASSIMO	6.684.128
1916		MONETARY AUTHORITY OF SINGAPORE	ROSICA MASSIMO	23.565
1720		MONETARY AUTHORITY OF SINGAPORE	ROSICA MASSIMO	609.756
1922		MONETARY AUTHORITY OF SINGAPORE FUND	AGOSTINI ANTONIO	360.415
2060		MONSANTO COMP DEFINED CONTRIB AND EMPLOYEE STOCK OWNERSHIP TR	ROSICA MASSIMO	100.145
2273		MONSANTO COMPANY MASTER PENSION TRUST	ROSICA MASSIMO	110.535
1839		MORGAN STANLEY INSTITUTIONAL FD TR - GLOBAL STRATEGIST PTF	AGOSTINI ANTONIO	10.807
1417		MORGAN STANLEY INSTITUTIONAL FUND TR- GL MULTI-ASSET INC PTF	AGOSTINI ANTONIO	348
3789		MORGAN STANLEY INVESTMENT FUNDS	AGOSTINI ANTONIO	530
3802		MORGAN STANLEY INVESTMENT FUNDS	AGOSTINI ANTONIO	2.158
3803		MORGAN STANLEY INVESTMENT FUNDS	AGOSTINI ANTONIO	17.875
3779		MORGAN STANLEY INVESTMENT FUNDS	AGOSTINI ANTONIO	2.606.506
2132		MS FUND LP	AGOSTINI ANTONIO	45.772
2812		MS HORIZONS MULTIACTIVOS GLOBAL	AGOSTINI ANTONIO	203

ASSEMBLEA ORDINARIA

10 MAGGIO 2018

Segreteria Societaria - Ufficio Titoli



Unica convocazione

Esito della votazione sul punto 1

Bilancio di esercizio al 31 dicembre 2017 di Eni S.p.A. Deliberazioni relative. Presentazione Bilancio consolidato al 31 dicembre 2017. Relazioni degli Amministratori, del Collegio Sindacale e della Società di revisione.

Elenco Favorevoli

SCHEDA	VPC	NOMINATIVO AZIONISTA	DELEGATO	NUMERO DI AZIONI TOTALE
2811		MS HORIZONS MULTIACTIVOS GLOBAL	AGOSTINI ANTONIO	974
2093		MS TR AGREE UN VAR EMPL BEN PL UNIL US INC & ITS SUB & AFF	AGOSTINI ANTONIO	15.223
13		MSAR SCHRODER	ROSICA MASSIMO	928
1764		MSCI ACWI EX-U.S. IMI INDEX FUND B2	ROSICA MASSIMO	109.241
1642		MSCI EAFE PROV SCREENED INDEX NON - LENDING COMMON TR FUND	ROSICA MASSIMO	26.169
1756		MSCI EQUITY INDEX FUND B-ITALY	ROSICA MASSIMO	1.283.939
328		MSV LIFE P L C	ROSICA MASSIMO	221.541
3184		MTBJ DAIDO LIFE FOREIGN EQUITY MOTHER FD	AGOSTINI ANTONIO	2.620
2609		MUL - LYXOR ITALIA EQUITY PIR	AGOSTINI ANTONIO	110.225
48		MULTI ADVISOR FUNDS INTERNATIONAL EQUITY VALUE FUND	ROSICA MASSIMO	52.352
3008		MULTI SERIES WHOLESALE INTER EQUITIES TR	AGOSTINI ANTONIO	19.921
1369		MULTI-STYLE, MULTI-MANAGER FUNDS PLC	ROSICA MASSIMO	274.519
1699		MULTICOOPERATION SICAV	AGOSTINI ANTONIO	23.801
1701		MULTIFLEX SICAV	AGOSTINI ANTONIO	5.658
1704		MULTIFLEX SICAV	AGOSTINI ANTONIO	6.560
1700		MULTIFLEX SICAV	AGOSTINI ANTONIO	149.194
1697		MULTILABEL SICAV	AGOSTINI ANTONIO	100.000
2991		MULTIMIX WHOLESALE INT SHARES TRUST	AGOSTINI ANTONIO	29.466
1696		MULTIOPPORTUNITIES SICAV	AGOSTINI ANTONIO	191.288
788		MULTISMART ACTIONS EURO	AGOSTINI ANTONIO	868
2353		MUNICIPAL EMPLOYEES' ANNUITY AND BENEFIT FUND OF CHICAGO	ROSICA MASSIMO	23.683
211		MVP HEALTH PLAN INC	AGOSTINI ANTONIO	4.200
2989		Mercer Unhedged Overseas Shares Trust	AGOSTINI ANTONIO	21.872

ASSEMBLEA ORDINARIA

10 MAGGIO 2018

Segreteria Societaria - Ufficio Titoli



Unica convocazione

Esito della votazione sul punto 1

Bilancio di esercizio al 31 dicembre 2017 di Eni S.p.A. Deliberazioni relative. Presentazione Bilancio consolidato al 31 dicembre 2017. Relazioni degli Amministratori, del Collegio Sindacale e della Società di revisione.

Elenco Favorevoli

SCHEDA	VPC	NOMINATIVO AZIONISTA	DELEGATO	NUMERO DI AZIONI TOTALE
2990		Mercer Unhedged Overseas Shares Trust	AGOSTINI ANTONIO	133.495
847		N 1 RENDEMENT USINOR	AGOSTINI ANTONIO	15.899
2359		NAT WEST BK AS TRUSTEE OF LEGAL & GENERAL EUROPEAN INDEX TR	AGOSTINI ANTONIO	1.500.760
2360		NAT WEST BK PLC AS TRUSTEE OF THE LEGAL & GENERAL INT IND TR	AGOSTINI ANTONIO	133.043
1917		NAT WESTMINSTER BK PLC AS TRUSTEE O LF PRUDENTIAL EURO QIS FD	ROSICA MASSIMO	406.728
30		NATIONAL BANK TRUST	AGOSTINI ANTONIO	329.104
2164		NATIONAL COUNCIL FOR SOCIAL SECURITY FUND, P.R.C	ROSICA MASSIMO	6.589
2165		NATIONAL COUNCIL FOR SOCIAL SECURITY FUND, P.R.C	ROSICA MASSIMO	11.606
2166		NATIONAL COUNCIL FOR SOCIAL SECURITY FUND, P.R.C	ROSICA MASSIMO	19.014
2163		NATIONAL COUNCIL FOR SOCIAL SECURITY FUND, P.R.C	ROSICA MASSIMO	45.590
2170		NATIONAL COUNCIL FOR SOCIAL SECURITY FUND, P.R.C	ROSICA MASSIMO	152.472
2169		NATIONAL COUNCIL FOR SOCIAL SECURITY FUND, P.R.C	ROSICA MASSIMO	154.433
2173		NATIONAL COUNCIL FOR SOCIAL SECURITY FUND, P.R.C	ROSICA MASSIMO	241.335
2171		NATIONAL COUNCIL FOR SOCIAL SECURITY FUND, P.R.C	AGOSTINI ANTONIO	18.876
2172		NATIONAL COUNCIL FOR SOCIAL SECURITY FUND, P.R.C	AGOSTINI ANTONIO	119.477
625		NATIONAL COUNCIL FOR SOCIAL SECURITY FUND.	ROSICA MASSIMO	22.615
340		NATIONAL ELEVATOR INDUSTRY PENSION PLAN	AGOSTINI ANTONIO	118.100
3429		NATIONAL GRID UK PENSION SCHEME	AGOSTINI ANTONIO	132.746
3290		NATIONAL PROVIDENT FUND AS TRUSTEE OF TH	AGOSTINI ANTONIO	14.670
2233		NATIONAL RAILROAD RETIREMENT INVESTMENT TRUST	AGOSTINI ANTONIO	122.067
1969		NATIONAL TRUST FOR SCOTLAND	AGOSTINI ANTONIO	57.286
2319		NATIONAL WESTMINSTER BANK PLC AS TRUSTEE OF KES STRAT INV F	AGOSTINI ANTONIO	17.526
3309		NATIONWIDE INTERNATIONAL INDEX FUND	ROSICA MASSIMO	267.980

ASSEMBLEA ORDINARIA

10 MAGGIO 2018

Segreteria Societaria - Ufficio Titoli



Unica convocazione

Esito della votazione sul punto 1

Bilancio di esercizio al 31 dicembre 2017 di Eni S.p.A. Deliberazioni relative. Presentazione Bilancio consolidato al 31 dicembre 2017. Relazioni degli Amministratori, del Collegio Sindacale e della Società di revisione.

Elenco Favorevoli

SCHEDA	VPC	NOMINATIVO AZIONISTA	DELEGATO	NUMERO DI AZIONI TOTALE
753		NATIXIS ACTIONS EUROPE SECTEURS	AGOSTINI ANTONIO	153.538
912		NATIXIS ASSET MANAGEMENT FUNDS	AGOSTINI ANTONIO	20.371
2300		NAV CANADA PENSION PLAN	AGOSTINI ANTONIO	19.560
3016		NAVARRE INVESTISSEMENT	AGOSTINI ANTONIO	22.359
3726		NBIMC EAFE EQUITY INDEX FUND - CLASS N	ROSICA MASSIMO	61.708
309		NBK HSBC EQ 2	AGOSTINI ANTONIO	190.946
310		NBK SSGA EQ 2	ROSICA MASSIMO	53.056
311		NBK UBS EQ	AGOSTINI ANTONIO	42.869
829		NCB-ALAHLI EUROPE INDEX FUND	AGOSTINI ANTONIO	48.698
1374		NEBRASKA PUBLIC EMPLOYEES RETIREMENT SYSTEMS	AGOSTINI ANTONIO	718.051
1973		NEPTUNE INVESTMENT FUNDS - NEPTUNE EUROPEAN OPPORTUNITIES	AGOSTINI ANTONIO	398.709
2552		NESTLE FRANCE EQUILIBRE	AGOSTINI ANTONIO	29.235
1216		NEUBERGER BERMAN ALTERNATIVE FUNDS NB MULTI-ASSET INCOME FUND	ROSICA MASSIMO	1.246
1920		NEUBERGER BERMAN GLOBAL ALLOCATION FUND	ROSICA MASSIMO	1.312
2844		NEUBERGER BERMAN INVESTM FUNDS PLC	AGOSTINI ANTONIO	1.083
2837		NEUBERGER BERMAN INVESTM FUNDS PLC	AGOSTINI ANTONIO	5.808
2861		NEUBERGER BERMAN INVESTM FUNDS PLC	AGOSTINI ANTONIO	13.183
1984		NEUBERGER BERMAN SYSTEMATIC GLOBAL EQUITY TRUST	ROSICA MASSIMO	12.714
746		NEUFLIZE ACTIONS EURO ISR	AGOSTINI ANTONIO	188.629
855		NEUFLIZE DYNAMIQUE ISR	AGOSTINI ANTONIO	23.382
854		NEUFLIZE EQUILIBRE ISR	AGOSTINI ANTONIO	63.600
853		NEUFLIZE MODERE ISR	AGOSTINI ANTONIO	13.380
852		NEUFLIZE VIE OPPORTUNITES	AGOSTINI ANTONIO	45.000

ASSEMBLEA ORDINARIA

10 MAGGIO 2018

Segreteria Societaria - Ufficio Titoli



Unica convocazione

Esito della votazione sul punto 1

Bilancio di esercizio al 31 dicembre 2017 di Eni S.p.A. Deliberazioni relative. Presentazione Bilancio consolidato al 31 dicembre 2017. Relazioni degli Amministratori, del Collegio Sindacale e della Società di revisione.

Elenco Favorevoli

SCHEDA	VPC	NOMINATIVO AZIONISTA	DELEGATO	NUMERO DI AZIONI TOTALE
1781		NEW ENGLANDTEAMSTERS AND TRUCKING INDUSTRY PENSION PLAN	ROSICA MASSIMO	84.575
2318		NEW IRELAND ASSURANCE COMPANY PLC	ROSICA MASSIMO	5.821
2310		NEW IRELAND ASSURANCE COMPANY PLC	ROSICA MASSIMO	10.266
2315		NEW IRELAND ASSURANCE COMPANY PLC	ROSICA MASSIMO	12.753
2311		NEW IRELAND ASSURANCE COMPANY PLC	ROSICA MASSIMO	23.055
2314		NEW IRELAND ASSURANCE COMPANY PLC	ROSICA MASSIMO	28.638
2312		NEW IRELAND ASSURANCE COMPANY PLC	ROSICA MASSIMO	94.858
2316		NEW IRELAND ASSURANCE COMPANY PLC	ROSICA MASSIMO	102.656
2309		NEW IRELAND ASSURANCE COMPANY PLC	ROSICA MASSIMO	216.159
2317		NEW IRELAND ASSURANCE COMPANY PLC	ROSICA MASSIMO	277.107
2313		NEW IRELAND ASSURANCE COMPANY PLC	ROSICA MASSIMO	846.166
3359		NEW MEXICO STATE INVESTMENT COUNCIL	ROSICA MASSIMO	116.893
3689		NEW MEXICO STATE INVESTMENT COUNCIL	AGOSTINI ANTONIO	103.864
3208		NEW YORK LIFE INSURANCE COMPANY	AGOSTINI ANTONIO	5.313
3324		NEW YORK STATE COMMON RETIREMENT FUND	ROSICA MASSIMO	56.000
3134		NEW YORK STATE COMMON RETIREMENT FUND	AGOSTINI ANTONIO	63.300
3133		NEW YORK STATE COMMON RETIREMENT FUND	AGOSTINI ANTONIO	463.842
1616		NEW YORK STATE TEACHERS RETIREMENT SYSTEM	ROSICA MASSIMO	15.130
1613		NEW YORK STATE TEACHERS RETIREMENT SYSTEM	ROSICA MASSIMO	1.073.739
1615		NEW YORK STATE TEACHERS RETIREMENT SYSTEM	AGOSTINI ANTONIO	64.086
1614		NEW YORK STATE TEACHERS RETIREMENT SYSTEM	AGOSTINI ANTONIO	155.747
2184		NEW ZEALAND SUPERANNUATION FUND	AGOSTINI ANTONIO	69.845
2182		NEW ZEALAND SUPERANNUATION FUND	AGOSTINI ANTONIO	171.961

ASSEMBLEA ORDINARIA

10 MAGGIO 2018

Segreteria Societaria - Ufficio Titoli



Unica convocazione

Esito della votazione sul punto 1

Bilancio di esercizio al 31 dicembre 2017 di Eni S.p.A. Deliberazioni relative. Presentazione Bilancio consolidato al 31 dicembre 2017. Relazioni degli Amministratori, del Collegio Sindacale e della Società di revisione.

Elenco Favorevoli

SCHEDA	VPC	NOMINATIVO AZIONISTA	DELEGATO	NUMERO DI AZIONI TOTALE
2183		NEW ZEALAND SUPERANNUATION FUND	AGOSTINI ANTONIO	286.833
2181		NEW ZEALAND SUPERANNUATION FUND	AGOSTINI ANTONIO	294.551
626		NEWBURG NOMINEES LIMITED INVESTORS WHOLESAL	ROSICA MASSIMO	114.371
3579		NFS LIMITED TRAFALGAR COURT	ROSICA MASSIMO	445.341
3120		NFS LIMITED TRAFALGAR COURT	AGOSTINI ANTONIO	62.369
3118		NFS LIMITED TRAFALGAR COURT	AGOSTINI ANTONIO	107.348
1972		NGAM INV FUNDS U.K. ICVC - DNCA EUROPEAN SEL	ROSICA MASSIMO	56.003
2168		NGEE ANN POLYTECHNIC	ROSICA MASSIMO	738
2274		NISSAN NORTH AMERICA, INC. EMPLOYEE RETIREME	AGOSTINI ANTONIO	59.262
142		NKB INVEST GLOBALE AKTIER BASIS	ROSICA MASSIMO	13.067
121		NKB SI CUMULUS VALUE	AGOSTINI ANTONIO	26.875
122		NKB SI VALUE AKTIER	AGOSTINI ANTONIO	379.131
125		NKB SI VALUE EUROPA	AGOSTINI ANTONIO	220.293
123		NKB SII EUROPE VALUE	AGOSTINI ANTONIO	63.432
124		NKB SII GLOBAL AKTIER MIN RISIKO	AGOSTINI ANTONIO	21.259
2736		NMM5 GHDE SCH ACCOUNT	AGOSTINI ANTONIO	1.137.186
192		NMPF COL EAFE NMP Q	ROSICA MASSIMO	27.000
2807		NN (L)	AGOSTINI ANTONIO	358.649
132		NN PP1NV NN HOOG DIV AAND FONDS	AGOSTINI ANTONIO	454.455
15		NNIP BM I NNIP INI DIV AANDLIN FD	AGOSTINI ANTONIO	66.091
1864		NOMURA ASSET MANAGEMENT INSTITUTIONAL GLOB	AGOSTINI ANTONIO	11.000
3094		NOMURA TRUST BANKING TRUSTEE NIKKO GLOBA	AGOSTINI ANTONIO	159.665
120		NON US EQUITY MANAGERS PORTFOLIO 1 SERIES	ROSICA MASSIMO	41.669

ASSEMBLEA ORDINARIA

10 MAGGIO 2018

Segreteria Societaria - Ufficio Titoli



Unica convocazione

Esito della votazione sul punto 1

Bilancio di esercizio al 31 dicembre 2017 di Eni S.p.A. Deliberazioni relative. Presentazione Bilancio consolidato al 31 dicembre 2017. Relazioni degli Amministratori, del Collegio Sindacale e della Società di revisione.

Elenco Favorevoli

SCHEDA VPC	NOMINATIVO AZIONISTA	DELEGATO	NUMERO DI AZIONI TOTALE
1863	NORFOLK COUNTY RETIREMENT SYSTEM	AGOSTINI ANTONIO	46.854
496	NORGES BANK	AGOSTINI ANTONIO	1.455.427
2223	NORTHERN FUNDS - INTERNATIONAL EQUITY INDEX FUND	ROSICA MASSIMO	1.046.739
2555	NORTHERN LIGHTS FD TRUST IV	ROSICA MASSIMO	14.176
2278	NORTHERN TRUST GLOBAL INVESTMENTS COLLECTIVE FUNDS TRUST	ROSICA MASSIMO	321.987
2277	NORTHERN TRUST GLOBAL INVESTMENTS COLLECTIVE FUNDS TRUST	ROSICA MASSIMO	1.033.827
2230	NORTHERN TRUST GLOBAL INVESTMENTS COLLECTIVE FUNDS TRUST	ROSICA MASSIMO	3.233.421
2380	NORTHERN TRUST INVESTMENT FUNDS PUBLIC LIMITED COMPANY	ROSICA MASSIMO	1.371
2343	NORTHERN TRUST UCITS COMMON CONTRACTUAL FUND	ROSICA MASSIMO	16.919
2341	NORTHERN TRUST UCITS COMMON CONTRACTUAL FUND	ROSICA MASSIMO	45.698
2342	NORTHERN TRUST UCITS COMMON CONTRACTUAL FUND	ROSICA MASSIMO	614.858
2419	NORTHERN TRUST UCITS FGR FUND	ROSICA MASSIMO	473.236
1427	NORTHROP GRUMMAN CORPORATION VEBA MASTER TRUST I	ROSICA MASSIMO	6.230
1431	NORTHWESTERN MUTUAL SERIES FD, INC.-INTERNATIONAL EQ PORTFOLIO	ROSICA MASSIMO	1.605.485
1432	NORTHWESTERN MUTUAL SERIES FD, INC.-RESEARCH INTER CORE PORTF	ROSICA MASSIMO	327.769
1940	NOTTINGHAMSHIRE COUNTY COUNCIL PENSION FUND	AGOSTINI ANTONIO	86.302
1939	NOTTINGHAMSHIRE COUNTY COUNCIL PENSION FUND	AGOSTINI ANTONIO	197.738
2062	NOVANT HEALTH, INC	AGOSTINI ANTONIO	9.333
289	NSNF PARA EAFE MONTI	AGOSTINI ANTONIO	11.314
290	NSNF PARA EAFE PI 1	AGOSTINI ANTONIO	11.000
291	NSNF PARA EAFE PI 2	AGOSTINI ANTONIO	12.687
2231	NTCC COLLECTIVE FUNDS FOR EMPLOYEE BENEFIT TRUSTS	ROSICA MASSIMO	85.853
2232	NTCC COLLECTIVE FUNDS FOR EMPLOYEE BENEFIT TRUSTS	ROSICA MASSIMO	120.434

ASSEMBLEA ORDINARIA

10 MAGGIO 2018

Segreteria Societaria - Ufficio Titoli



Unica convocazione

Esito della votazione sul punto 1

Bilancio di esercizio al 31 dicembre 2017 di Eni S.p.A. Deliberazioni relative. Presentazione Bilancio consolidato al 31 dicembre 2017. Relazioni degli Amministratori, del Collegio Sindacale e della Società di revisione.

Elenco Favorevoli

SCHEDA	VPC	NOMINATIVO AZIONISTA	DELEGATO	NUMERO DI AZIONI TOTALE
2279		NTCC COLLECTIVE FUNDS FOR EMPLOYEE BENEFIT TRUSTS ROSICA MASSIMO		211.213
2280		NTCC COLLECTIVE FUNDS FOR EMPLOYEE BENEFIT TRUSTS ROSICA MASSIMO		298.122
2150		NTCC COLLECTIVE FUNDS FOR GRANTOR TRUSTS ROSICA MASSIMO		30.051
2094		NTCC WELLINGTON EUROPE CONTRARIAN VALUE FUND AFGT ROSICA MASSIMO		42.806
2149		NTGI - QM COMM DAILY ALL COUNTRY WD EX-US EQ INDEX F - LEND ROSICA MASSIMO		114.471
2126		NTGI-QM COMMON DAILY ALL COUNWD EX-US INV MKT INDEX F NONLEND ROSICA MASSIMO		59.028
2144		NTGI-QM COMMON DAILY EAFE INDEX FUND - LENDING ROSICA MASSIMO		193.139
2113		NTGI-QM COMMON DAILY EAFE INDEX FUND - NON LENDING ROSICA MASSIMO		225.338
258		NTMA ISIF ILIM EUROPEAN EQUITY AGOSTINI ANTONIO		90.367
2145		NUCLEAR ELECTRIC INSURANCE LIMITED ROSICA MASSIMO		395.728
2549		NUMERIC EUR EQ FD A SERIES TRU AGOSTINI ANTONIO		14.760
372		NV PERS MELLON CAPITAL INDEX AGOSTINI ANTONIO		776.535
373		NV PERS SSGA EAFE INDEX PUBLIC EMPLOYEES RETIREMENT SYSTEM OF NEVADA ROSICA MASSIMO		497.603
374		NV RBIF ALLNCEBRNSTN INTL EQ AGOSTINI ANTONIO		16.380
3225		NVIT INTERNATIONAL INDEX FUND ROSICA MASSIMO		333.288
3244		NVIT MULTI-MANAGER INTERNATIONAL VALUE F AGOSTINI ANTONIO		338.680
143		NYKREDIT INVEST TAKTISK ALLOKERING ROSICA MASSIMO		24.222
3363		O'SHARES FTSE RUSSELL INTER QUAL DIV ETF ROSICA MASSIMO		4.262
2745		ODDO BHF AGOSTINI ANTONIO		86.616
2635		OFI FUND - LYNX REAL ASSTS AGOSTINI ANTONIO		10.328
2584		OFI MARKET NEUTRAL EQUITY AGOSTINI ANTONIO		129.550
298		OFTF OFF INTL EQUITY AGOSTINI ANTONIO		863
70		OICF OICL OCICL NUM GLOB AGOSTINI ANTONIO		4.390

ASSEMBLEA ORDINARIA

10 MAGGIO 2018

Segreteria Societaria - Ufficio Titoli



Unica convocazione

Esito della votazione sul punto 1

Bilancio di esercizio al 31 dicembre 2017 di Eni S.p.A. Deliberazioni relative. Presentazione Bilancio consolidato al 31 dicembre 2017. Relazioni degli Amministratori, del Collegio Sindacale e della Società di revisione.

Elenco Favorevoli

SCHEDA	VPC	NOMINATIVO AZIONISTA	DELEGATO	NUMERO DI AZIONI TOTALE
71		OICF OICL OCICL PZENA	ROSICA MASSIMO	368.768
2275		OKLAHOMA PUBLIC EMPLOYEES RETIREMENT SYSTEM	ROSICA MASSIMO	787.148
627		OLD MUTUAL GLOBAL EQUITY FUND A SUB FUND OF OLD MUTUAL INVESTMENT FUND S SERIES II	ROSICA MASSIMO	297.440
628		OLD MUTUAL GLOBAL EQUITY FUND UK LIMITED	ROSICA MASSIMO	81.638
629		OLD MUTUAL GLOBAL INVESTORS	ROSICA MASSIMO	15.426
630		OLD MUTUAL SCHRODER EUROPEAN ALPHAINCOME FUND A SUB FUND OF OLD MUTUAL SPECIALIS	ROSICA MASSIMO	163.885
20		OLD WESTBURY ALL CAP ESG FUND	AGOSTINI ANTONIO	8.872
2		OLD WESTBURY LARGE CAP STRATEGIES FUND ATTN JUDSON K LA LONDE	AGOSTINI ANTONIO	1.157.186
31		OMAM SEED HOLDINGS LLC	AGOSTINI ANTONIO	1.517
2121		OMEGA FFIP LIMITED PARTNERSHIP	ROSICA MASSIMO	4.011
819		OMPN-P FONDS PROPRES	AGOSTINI ANTONIO	1.980
3302		ON BALANCE 2	ROSICA MASSIMO	120.069
3195		ONEPATH GLOB SHARES LARGE CAP UNHED IN P	AGOSTINI ANTONIO	288.496
3194		ONEPATH LOW VOLATILITY GLOBAL EQ IN POOL	AGOSTINI ANTONIO	20.391
1841		ONTARIO TEACHERS PENSION PLAN BOARD	ROSICA MASSIMO	1.148.579
1429		ONTARIO TEACHERS PENSION PLAN BOARD	ROSICA MASSIMO	1.599.385
780		OPCVM SEEYOND EQUITY FACTOR INVESTING EURO	AGOSTINI ANTONIO	9.714
1367		OPENWORLD PUBLIC LIMITED COMPANY	ROSICA MASSIMO	1.596
397		OPERATING ENGINEERS LOCAL 101 PENSION FUND	AGOSTINI ANTONIO	70.229
101		OPPENHEIMER GLOBAL REVENUE ETF	AGOSTINI ANTONIO	2.217
102		OPPENHEIMER INTERNATIONAL REVENUE ETF	AGOSTINI ANTONIO	4.184
2302		OPSEU PENSION PLAN TRUST FUND	AGOSTINI ANTONIO	6.383
2301		OPSEU PENSION PLAN TRUST FUND	AGOSTINI ANTONIO	282.654

ASSEMBLEA ORDINARIA

10 MAGGIO 2018

Segreteria Societaria - Ufficio Titoli



Unica convocazione

Esito della votazione sul punto 1

Bilancio di esercizio al 31 dicembre 2017 di Eni S.p.A. Deliberazioni relative. Presentazione Bilancio consolidato al 31 dicembre 2017. Relazioni degli Amministratori, del Collegio Sindacale e della Società di revisione.

Elenco Favorevoli

SCHEDA	VPC	NOMINATIVO AZIONISTA	DELEGATO	NUMERO DI AZIONI TOTALE
1830		ORANGE COUNTY EMPLOYEES RETIREMENT SYSTEM	AGOSTINI ANTONIO	112.365
1185		OREGON PUBLIC EMPLOYEES RETIREMENT SYSTEM	ROSICA MASSIMO	180.255
1793		OREGON PUBLIC EMPLOYEES RETIREMENT SYSTEM	ROSICA MASSIMO	230.609
1792		OREGON PUBLIC EMPLOYEES RETIREMENT SYSTEM	ROSICA MASSIMO	1.449.513
3360		OSSHARES FTSE EUROPE QUALITY DIVIDEND ETF	AGOSTINI ANTONIO	24.263
2322		OSSH#1 TRUST	AGOSTINI ANTONIO	183.502
2345		OVERSTONE COMMON CONTRACTUAL FUND	ROSICA MASSIMO	783.070
2356		OVERSTONE FUND PLC	ROSICA MASSIMO	3.832
2357		OVERSTONE FUND PLC	ROSICA MASSIMO	3.905
2355		OVERSTONE FUND PLC	ROSICA MASSIMO	1.990.892
2372		OVERSTONE UCITS FUND PLC	ROSICA MASSIMO	47.218
2224		OYSTER CREEK NUCLEAR GENERATING STATION QUALIFIED FUND	ROSICA MASSIMO	8.097
1266		PACE ALTERNATIVE STRATEGIES INVESTMENTS	AGOSTINI ANTONIO	44.773
1921		PACE INTERNATIONAL EQUITY INVESTMENTS	ROSICA MASSIMO	357.549
1809		PACE INTERNATIONAL EQUITY INVESTMENTS	ROSICA MASSIMO	716.008
389		PACIFIC LIFE FUNDS PL INTERNATIONAL VALUE FUND	ROSICA MASSIMO	202.799
1849		PACIFIC SELECT FUND INTERNATIONAL LARGE CAP PORTFOLIO	ROSICA MASSIMO	1.337.324
1848		PACIFIC SELECT FUND INTERNATIONAL VALUE PORTFOLIO	ROSICA MASSIMO	2.783.780
901		PALATINE ASSET MANAGEMENT S.A.	AGOSTINI ANTONIO	240.000
784		PALATINE MEDITERRANEA SICAV	AGOSTINI ANTONIO	6.000
2870		PANAGORA RISK PARITY M.A.C.FD	AGOSTINI ANTONIO	2.297
97		PANAGORA RISK PARITY MULTI ASSET MASTER FUND LTD	AGOSTINI ANTONIO	50.405
1302		PARAMETRIC INTERNATIONAL EQUITY FUND	AGOSTINI ANTONIO	47.373

ASSEMBLEA ORDINARIA

10 MAGGIO 2018

Segreteria Societaria - Ufficio Titoli



Unica convocazione

Esito della votazione sul punto 1

Bilancio di esercizio al 31 dicembre 2017 di Eni S.p.A. Deliberazioni relative. Presentazione Bilancio consolidato al 31 dicembre 2017. Relazioni degli Amministratori, del Collegio Sindacale e della Società di revisione.

Elenco Favorevoli

SCHEDA	VPC	NOMINATIVO AZIONISTA	DELEGATO	NUMERO DI AZIONI TOTALE
1320		PARTNERS HEALTHCARE MASTER TRUST FOR ERISA ASSETS ROSICA MASSIMO		127.883
1101		PARTNERS HEALTHCARE SYSTEM INC ROSICA MASSIMO		171.553
2967		PARVEST	AGOSTINI ANTONIO	872.651
84		PATRICK R HANS MANNING AND NAPIER AGOSTINI ANTONIO		513
3394		PAVILION INTERNAT FOCUSED EQUITY POOL ROSICA MASSIMO		13.000
40		PB SSGA INTL EQ TAX ROSICA MASSIMO		20.031
2241		PECO ENERGY COMPANY RETIREE MEDICAL TRUST ROSICA MASSIMO		28.742
2651		PEDERSOLI LANFRANCO		1.600
385		PENN SERIES DEV INTL INDEX FUND ROSICA MASSIMO		19.544
1143		PENSION BENEFIT GUARANTY CORPORATION AGOSTINI ANTONIO		489.080
2276		PENSION BOARDS-UNITED CHURCH OF CHRIST AGOSTINI ANTONIO		48.100
1234		PENSION FUND OF SUMITOMO MITSUI BANKING CORPORATION AGOSTINI ANTONIO		14.961
398		PENSION FUND OF THE CHRISTIAN CHURCH DISCIPLES OF CHRIST ROSICA MASSIMO		187.976
401		PENSION RESERVES INVESTMENT TRUST FUND AGOSTINI ANTONIO		10.570
399		PENSION RESERVES INVESTMENT TRUST FUND AGOSTINI ANTONIO		648.997
400		PENSION RESERVES INVESTMENT TRUST FUND AGOSTINI ANTONIO		2.025.631
671		PENSIONSKASSE POST	AGOSTINI ANTONIO	67.863
676		PENSIONSKASSE POST	AGOSTINI ANTONIO	263.733
670		PENSIONSKASSE POST	AGOSTINI ANTONIO	280.000
2021		PEOPLE'S BANK OF CHINA	ROSICA MASSIMO	139.411
2010		PEOPLE'S BANK OF CHINA	ROSICA MASSIMO	228.191
2019		PEOPLE'S BANK OF CHINA	ROSICA MASSIMO	368.141
2018		PEOPLE'S BANK OF CHINA	ROSICA MASSIMO	414.981

ASSEMBLEA ORDINARIA

10 MAGGIO 2018

Segreteria Societaria - Ufficio Titoli



Unica convocazione

Esito della votazione sul punto 1

Bilancio di esercizio al 31 dicembre 2017 di Eni S.p.A. Deliberazioni relative. Presentazione Bilancio consolidato al 31 dicembre 2017. Relazioni degli Amministratori, del Collegio Sindacale e della Società di revisione.

Elenco Favorevoli

SCHEDA	VPC	NOMINATIVO AZIONISTA	DELEGATO	NUMERO DI AZIONI TOTALE
2016		PEOPLE'S BANK OF CHINA	ROSICA MASSIMO	805.140
2011		PEOPLE'S BANK OF CHINA	AGOSTINI ANTONIO	295.289
2020		PEOPLE'S BANK OF CHINA	AGOSTINI ANTONIO	431.677
2017		PEOPLE'S BANK OF CHINA	AGOSTINI ANTONIO	1.651.076
2178		PEPSICO CANADA ULC MASTER TRUST	ROSICA MASSIMO	106.606
2225		PEPSICO, INC. MASTER TRUST	ROSICA MASSIMO	320.027
3395		PERPETUAL PRIVATE INTERNAT SHARE FUND	ROSICA MASSIMO	186.852
2595		PERVALOR ACTIONS	AGOSTINI ANTONIO	14.945
2647		PETRICCA ALBERTO		1.900
922		PETTELAAR EFFECTENBEW. INZ. SNSRESP. IND. FND	AGOSTINI ANTONIO	447.725
921		PETTELAAR EFFECTENBEWAARBEDRIJFNV INZ ACTIAM RESP. INDEX FUND	AGOSTINI ANTONIO	82.675
899		PEYREAUX	AGOSTINI ANTONIO	8.000
390		PF INTERNATIONAL LARGE CAP FUND	ROSICA MASSIMO	76.588
166		PFI INTL EQUITY INDEX FUND	AGOSTINI ANTONIO	180.118
167		PFI OVERSEAS FD BHMS	ROSICA MASSIMO	1.412.951
168		PFI OVERSEAS FD PMC	AGOSTINI ANTONIO	168.470
41		PFI SYSTEMATEX INTERNATIONAL FD PGI	AGOSTINI ANTONIO	516
299		PGEF PG E QUALIFIED PANAGORA EAFE	AGOSTINI ANTONIO	51.657
3362		PGIM INVESTMENTS INC	ROSICA MASSIMO	7.593
224		PGTF DR NON US EQUITY GT	AGOSTINI ANTONIO	23.925
300		PGVF SSGA	ROSICA MASSIMO	1.358
387		PHC SSGA EQ	ROSICA MASSIMO	265.400
99		PHILADELPHIA GAS WORKS PENSION PLAN	AGOSTINI ANTONIO	3.368

ASSEMBLEA ORDINARIA

10 MAGGIO 2018

Segreteria Societaria - Ufficio Titoli



Unica convocazione

Esito della votazione sul punto 1

Bilancio di esercizio al 31 dicembre 2017 di Eni S.p.A. Deliberazioni relative. Presentazione Bilancio consolidato al 31 dicembre 2017. Relazioni degli Amministratori, del Collegio Sindacale e della Società di revisione.

Elenco Favorevoli

SCHEDA	VPC	NOMINATIVO AZIONISTA	DELEGATO	NUMERO DI AZIONI TOTALE
3080		PI CH - EUROPEAN EX SWISS EQUITIES TRACKER EX SL	AGOSTINI ANTONIO	1.429
1057		PIER 21 GLOBAL EQUITY POOL (SETANTA PIER 21 GLOBAL EQUITY POOL)	AGOSTINI ANTONIO	38.001
1322		PIMCO BALANCED INCOME FUND (CANADA)	AGOSTINI ANTONIO	14.515
1456		PIMCO EQUITY SERIES: PIMCO DIVIDEND AND INCOME FUND	AGOSTINI ANTONIO	67.488
1457		PIMCO EQUITY SERIES: PIMCO RAE FUNDAMENTAL INTERNATIONAL FUND	AGOSTINI ANTONIO	128.612
1449		PIMCO EQUITY SERIES: PIMCO RAFI DYNAMIC MULTI-FACTOR INT EQ ETF	AGOSTINI ANTONIO	6.295
1453		PIMCO FUNDS: GLOBAL INVESTORS SERIES PLC	AGOSTINI ANTONIO	8.534
1452		PIMCO FUNDS: GLOBAL INVESTORS SERIES PLC	AGOSTINI ANTONIO	9.879
1454		PIMCO FUNDS: GLOBAL INVESTORS SERIES PLC	AGOSTINI ANTONIO	62.088
1455		PIMCO RAE FUNDAMENTAL INTERNATIONAL FUND LLC	AGOSTINI ANTONIO	208.288
631		PINEBRIDGE FUND SERIES PINEBRIDGE EUROPE EQUITY FUND	AGOSTINI ANTONIO	101.165
1555		PINEBRIDGE GLOBAL FUNDS	AGOSTINI ANTONIO	19.962
112		PINEBRIDGE GLOBAL TRUST	ROSICA MASSIMO	42.388
2621		PIONEER INVESTMENTS TOTAL RET.	AGOSTINI ANTONIO	51.740
275		PITTSBURGH THEOLOGICAL SEMINARY OF THE PRESBYTERIAN CHURCH	AGOSTINI ANTONIO	9.610
900		PJD	AGOSTINI ANTONIO	7.500
1993		PLATINUM INTERNATIONAL FUND	ROSICA MASSIMO	670.872
353		PLUMBERS AND PIPEFITTERS NATIONAL PENSION PLAN	ROSICA MASSIMO	124.810
3278		PLUMBING & MECHANICAL SERV (UK) INDUSTRY	ROSICA MASSIMO	48.711
1218		PLYMOUTH COUNTY RETIREMENT ASSOCIATION	AGOSTINI ANTONIO	6.674
356		PMPT INKA FONDS	ROSICA MASSIMO	59.361
357		PMPT INKA FONDS	ROSICA MASSIMO	80.774
3511		POINCARÉ II	ROSICA MASSIMO	3.500

ASSEMBLEA ORDINARIA

10 MAGGIO 2018

Segreteria Societaria - Ufficio Titoli



Unica convocazione

Esito della votazione sul punto 1

Bilancio di esercizio al 31 dicembre 2017 di Eni S.p.A. Deliberazioni relative. Presentazione Bilancio consolidato al 31 dicembre 2017. Relazioni degli Amministratori, del Collegio Sindacale e della Società di revisione.

Elenco Favorevoli

SCHEDA	VPC	NOMINATIVO AZIONISTA	DELEGATO	NUMERO DI AZIONI TOTALE
381		POOL RE JPM REI EQUITY	AGOSTINI ANTONIO	8.092
382		POOL RE L AND G MSCI EQ	AGOSTINI ANTONIO	53.247
3372		POWER CORPORATION SUPERANNUATION PLAN	ROSICA MASSIMO	68.274
149		POWERSHARES GLOBAL FUNDS IRELAND PLC	ROSICA MASSIMO	9.903
212		POWERSHARES PUREBETA FTSE DEVELOPED EX NORTHAMERICA PORTFOLIO	ROSICA MASSIMO	397
19		POWERSHARES S AND P GLOBAL EX CANADA HIGH DIVIDEND LOW VOLATILITY INDEX ETF	ROSICA MASSIMO	7.911
118		POWERSHARES S AND P INTERNATIONAL DEVELOPED HIGH DIVIDEND LOW VOLATILITY PORTFOLIO	ROSICA MASSIMO	4.205
632		PRECOCITY MASTER FUND L.P C/O WALKERS CORPORATE LIMITED	ROSICA MASSIMO	500.000
891		PREDICA ISR EUROPE	AGOSTINI ANTONIO	22.573
760		PREDIQUANT EUROCROISSANCE A2	AGOSTINI ANTONIO	59.012
2229		PRESBYTERIAN CHURCH (USA) FOUNDATION	ROSICA MASSIMO	16.662
2374		PRESCIENT ICAV	AGOSTINI ANTONIO	36.625
1773		PRINCE GEORGES COUNTY SUPPLEMENTAL PENSION PLAN	AGOSTINI ANTONIO	13.900
1458		PRINCIPAL DIVERSIFIED REAL ASSET CIT	AGOSTINI ANTONIO	90.202
405		PRINCIPAL FUNDS INC MULTIMANAGER EQUITY LONG SHORT FUND	AGOSTINI ANTONIO	38.683
98		PRINCIPAL FUNDS INC DIVERSIFIED REAL ASSET FUND	AGOSTINI ANTONIO	277.538
2122		PRO-GEN INVESTMENTS LLC	AGOSTINI ANTONIO	14.445
2606		PROTEC BTP	ROSICA MASSIMO	5.788
1768		PROXY TEAM PARAMETRIC PORTFOLIO ASSOCIATES	AGOSTINI ANTONIO	982
3706		PRUDENTIAL ASSURANCE COMPANY LTD	ROSICA MASSIMO	37.566
3709		PRUDENTIAL ASSURANCE COMPANY LTD	ROSICA MASSIMO	86.157
3707		PRUDENTIAL ASSURANCE COMPANY LTD	ROSICA MASSIMO	238.405
3704		PRUDENTIAL ASSURANCE COMPANY LTD	ROSICA MASSIMO	4.210.309

ASSEMBLEA ORDINARIA

10 MAGGIO 2018

Segreteria Societaria - Ufficio Titoli



Unica convocazione

Esito della votazione sul punto 1

Bilancio di esercizio al 31 dicembre 2017 di Eni S.p.A. Deliberazioni relative. Presentazione Bilancio consolidato al 31 dicembre 2017. Relazioni degli Amministratori, del Collegio Sindacale e della Società di revisione.

Elenco Favorevoli

SCHEDA	VPC	NOMINATIVO AZIONISTA	DELEGATO	NUMERO DI AZIONI TOTALE
456		PRUDENTIAL INVESTMENT PORTFOLIO 2	PRUDENTIAL QMA INTL DEVELOPED MRKTS INDEX FUND ROSICA MASSIMO	5.438
155		PRUDENTIAL INVESTMENT PORTFOLIOS INC	PRUDENTIAL BALANCED FUND ROSICA MASSIMO	5.087
3708		PRUDENTIAL PENSIONS LIMITED	ROSICA MASSIMO	36.045
3705		PRUDENTIAL PENSIONS LIMITED	ROSICA MASSIMO	107.865
1620		PRUDENTIAL RETIREMENT INSURANCE & ANNUITY COMPANY	ROSICA MASSIMO	14.930
1621		PRUDENTIAL RETIREMENT INSURANCE & ANNUITY COMPANY	ROSICA MASSIMO	47.025
1619		PRUDENTIAL RETIREMENT INSURANCE & ANNUITY COMPANY	ROSICA MASSIMO	151.343
1618		PRUDENTIAL RETIREMENT INSURANCE & ANNUITY COMPANY	AGOSTINI ANTONIO	144.603
151		PS FTSE RAFI DEVEL MAR EX US PORT	ROSICA MASSIMO	467.543
148		PS FTSERAFI EU UCITS ETF BNYMTCIL	ROSICA MASSIMO	7.383
263		PS S AND P INTER DVP LOW VOLATILITY	ROSICA MASSIMO	177.115
196		PS6F GOTHAM 400 INTL	AGOSTINI ANTONIO	10.219
195		PS6F STATE STREET INTL EQ	ROSICA MASSIMO	135.384
277		PUBLIC EMPLOYEE RETIREMENT SYSTEM OF IDAHO	ROSICA MASSIMO	408.149
278		PUBLIC EMPLOYEE RETIREMENT SYSTEM OF IDAHO	ROSICA MASSIMO	807.481
276		PUBLIC EMPLOYEE RETIREMENT SYSTEM OF IDAHO	AGOSTINI ANTONIO	128.066
2344		PUBLIC EMPLOYEES RETIREMENT ASSOCIATION OF COLORADO	ROSICA MASSIMO	649.610
2251		PUBLIC EMPLOYEES RETIREMENT ASSOCIATION OF COLORADO	ROSICA MASSIMO	1.813.091
429		PUBLIC EMPLOYEES RETIREMENT ASSOCIATION OF NEW MEXICO	ROSICA MASSIMO	141.130
152		PUBLIC EMPLOYEES RETIREMENT ASSOCIATION OF NEW MEXICO	AGOSTINI ANTONIO	273.191
136		PUBLIC EMPLOYEES RETIREMENT SYSTEM OF MISSISSIPPI	ROSICA MASSIMO	358.402
417		PUBLIC EMPLOYEES RETIREMENT SYSTEM OF MISSISSIPPI	AGOSTINI ANTONIO	103.020
3267		PUBLIC EMPLOYEES RETIREMENT SYSTEM OF OHIO	ROSICA MASSIMO	129.549

ASSEMBLEA ORDINARIA

10 MAGGIO 2018

Segreteria Societaria - Ufficio Titoli



Unica convocazione

Esito della votazione sul punto 1

Bilancio di esercizio al 31 dicembre 2017 di Eni S.p.A. Deliberazioni relative. Presentazione Bilancio consolidato al 31 dicembre 2017. Relazioni degli Amministratori, del Collegio Sindacale e della Società di revisione.

Elenco Favorevoli

SCHEDA	VPC	NOMINATIVO AZIONISTA	DELEGATO	NUMERO DI AZIONI TOTALE
3269		PUBLIC EMPLOYEES RETIREMENT SYSTEM OF OHIO ROSICA MASSIMO		150.530
3268		PUBLIC EMPLOYEES RETIREMENT SYSTEM OF OHIO ROSICA MASSIMO		869.002
408		PUBLIC SCHOOL TEACHERS PENSION AND RETIREMENT FUND OF CHICAGO AGOSTINI ANTONIO		6.900
1068		PUBLIC SECTOR PENSION INVESTMENT BOARD AGOSTINI ANTONIO		150.699
1069		PUBLIC SECTOR PENSION INVESTMENT BOARD AGOSTINI ANTONIO		189.348
1070		PUBLIC SECTOR PENSION INVESTMENT BOARD AGOSTINI ANTONIO		975.908
1150		PUTNAM DYNAMIC ASSET ALLOCATION BALANCED FUND ROSICA MASSIMO		149.709
1151		PUTNAM DYNAMIC ASSET ALLOCATION CONSERVATIVE FUND ROSICA MASSIMO		50.467
1169		PUTNAM DYNAMIC ASSET ALLOCATION EQUITY FUND ROSICA MASSIMO		8.201
1149		PUTNAM DYNAMIC ASSET ALLOCATION GROWTH FUND ROSICA MASSIMO		229.126
1145		PUTNAM DYNAMIC RISK ALLOCATION FUND ROSICA MASSIMO		9.333
1147		PUTNAM EUROPE EQUITY FUND ROSICA MASSIMO		227.244
1146		PUTNAM INTERNATIONAL CORE EQUITY FUND, LP ROSICA MASSIMO		32.125
1154		PUTNAM INTERNATIONAL EQUITY FUND ROSICA MASSIMO		765.574
1152		PUTNAM INVESTMENT FUNDS - PUTNAM RESEARCH FUND ROSICA MASSIMO		47.550
1160		PUTNAM RETIREMENT ADVANTAGE GAA BALANCE PORTFOLIO ROSICA MASSIMO		55.109
1161		PUTNAM RETIREMENT ADVANTAGE GAA CONSERVATIVE PORTFOLIO ROSICA MASSIMO		18.300
1163		PUTNAM RETIREMENT ADVANTAGE GAA EQUITY PORTFOLIO ROSICA MASSIMO		27.979
1159		PUTNAM RETIREMENT ADVANTAGE GAA GROWTH PORTFOLIO ROSICA MASSIMO		95.396
1162		PUTNAM RETIREMENT ADVANTAGE GAA INCOME STRATEGIES PORTFOLIO ROSICA MASSIMO		11.699
1164		PUTNAM TOTAL RETURN FUND, LLC ROSICA MASSIMO		8.209
1158		PUTNAM TOTAL RETURN TRUST ROSICA MASSIMO		19.464
1148		PUTNAM VARIABLE TRUST - PUTNAM VT GLOBAL ASSET ALLOCATION F ROSICA MASSIMO		7.921

ASSEMBLEA ORDINARIA

10 MAGGIO 2018

Segreteria Societaria - Ufficio Titoli



Unica convocazione

Esito della votazione sul punto 1

Bilancio di esercizio al 31 dicembre 2017 di Eni S.p.A. Deliberazioni relative. Presentazione Bilancio consolidato al 31 dicembre 2017. Relazioni degli Amministratori, del Collegio Sindacale e della Società di revisione.

Elenco Favorevoli

SCHEDA	VPC	NOMINATIVO AZIONISTA	DELEGATO	NUMERO DI AZIONI TOTALE
1153		PUTNAM VARIABLE TRUST - PUTNAM VT INTERNATIONAL EQUITY FUND ROSICA MASSIMO		197.305
1155		PUTNAM VARIABLE TRUST - PUTNAM VT RESEARCH FUND ROSICA MASSIMO		7.733
1157		PUTNAM VT GEORGE PUTNAM BALANCED FUND ROSICA MASSIMO		13.652
1463		PUTNAM WORLD TRUST ROSICA MASSIMO		10.752
2142		PZENA INTER EX-US FOCUSED VALUE FD DST, A SER OF PZENA VAL FDS ROSICA MASSIMO		50.334
2148		PZENA INTERNATIONAL VALUE SERVICE ROSICA MASSIMO		4.663
207		PZENA INVESTMENT MGT ROSICA MASSIMO		178.988
3436		PZENA VALUE FUNDS PL ROSICA MASSIMO		7.110
3438		PZENA VALUE FUNDS PL ROSICA MASSIMO		132.600
2091		PZENA VALUE GROUP TRUST ROSICA MASSIMO		57.276
2092		PZENA VALUE GROUP TRUST ROSICA MASSIMO		176.750
2146		PZENA VALUE TRUST ROSICA MASSIMO		51.584
3090		Pictet-Europe Index AGOSTINI ANTONIO		8.288
3092		Pictet-Europe Index AGOSTINI ANTONIO		8.720
2187		QIC INTERNATIONAL EQUITIES FUND ROSICA MASSIMO		20.299
1995		QSUPER ROSICA MASSIMO		42.889
1996		QSUPER ROSICA MASSIMO		212.364
1049		QUADRUS INTERNATIONAL EQUITY FUND (PUTNAM) ROSICA MASSIMO		73.469
3099		QUAESTIO CAPITAL FUND AGOSTINI ANTONIO		312.571
2192		QUEENSLAND INVESTMENT TRUST NO.2 ROSICA MASSIMO		44.447
3127		QUEENSLAND LOCAL GOVERNMENT SUPERANNUATI AGOSTINI ANTONIO		60.586
835		QUERCUS AGOSTINI ANTONIO		348.227
858		R PHARMA DVSF AGOSTINI ANTONIO		70.000

ASSEMBLEA ORDINARIA

10 MAGGIO 2018

Segreteria Societaria - Ufficio Titoli



Unica convocazione

Esito della votazione sul punto 1

Bilancio di esercizio al 31 dicembre 2017 di Eni S.p.A. Deliberazioni relative. Presentazione Bilancio consolidato al 31 dicembre 2017. Relazioni degli Amministratori, del Collegio Sindacale e della Società di revisione.

Elenco Favorevoli

SCHEDA	VPC	NOMINATIVO AZIONISTA	DELEGATO	NUMERO DI AZIONI TOTALE
723	R	PORTFOLIOS	AGOSTINI ANTONIO	8.486
927	R.K.	MELLON INTERNATIONAL FUND.	ROSICA MASSIMO	27.100
926	R.K.	MELLON INTERNATIONAL FUND.	ROSICA MASSIMO	78.769
3670	RAGS-FUNDMASTER		AGOSTINI ANTONIO	18.977
2128	RAMI PARTNERS, LLC		ROSICA MASSIMO	58.115
2129	RAMI PARTNERS, LLC		AGOSTINI ANTONIO	101.834
1659	RAS LUX FUND		AGOSTINI ANTONIO	33.000
3382	RBC INTERNATIONAL EQUITY INDEX ETF		ROSICA MASSIMO	53.150
3096	RBC INVESTOR SERVICES BANK FRANCE-UCITS CLIENTS ACCOUNT		AGOSTINI ANTONIO	13.088
3432	RBC ISB - DAS SA		ROSICA MASSIMO	15.912
3434	RBC ISB - FIA AVANTAGES FISCAUX		ROSICA MASSIMO	544.178
3433	RBC ISB - MMA VIE SA		ROSICA MASSIMO	1.222.683
3430	RBC ISB - OPC UCIT		ROSICA MASSIMO	964.595
3101	RBC ISB sub a/c RBC INVESTOR SERVICES BANK FRANCE AIMFD		AGOSTINI ANTONIO	100.038
3384	RBC O SHAUGHNESSY GLOBAL EQUITY FUND		AGOSTINI ANTONIO	6.589
3385	RBC O SHAUGHNESSY INTERNATIONAL EQUITY FUND		AGOSTINI ANTONIO	277.551
3383	RBC PRIVATE OVERSEAS EQUITY POOL		AGOSTINI ANTONIO	265.241
216	RBS OLDFIELD		AGOSTINI ANTONIO	1.591.210
219	RBS PZENA		AGOSTINI ANTONIO	861.350
73	RCB AVOIRS FIA		AGOSTINI ANTONIO	425.700
72	RCB AVOIRS OPCVM		AGOSTINI ANTONIO	1.261.627
2127	RDM LIQUID LLC		AGOSTINI ANTONIO	36.563
3406	REASSURE LIMITED		AGOSTINI ANTONIO	744.219

ASSEMBLEA ORDINARIA

10 MAGGIO 2018

Segreteria Societaria - Ufficio Titoli



Unica convocazione

Esito della votazione sul punto 1

Bilancio di esercizio al 31 dicembre 2017 di Eni S.p.A. Deliberazioni relative. Presentazione Bilancio consolidato al 31 dicembre 2017. Relazioni degli Amministratori, del Collegio Sindacale e della Società di revisione.

Elenco Favorevoli

SCHEDA	VPC	NOMINATIVO AZIONISTA	DELEGATO	NUMERO DI AZIONI TOTALE
633		REDWOOD POINT ORION MASTER FUND LTD - INTL EQUITY SLEEVE	AGOSTINI ANTONIO	55
3376		REGIME DE RETRAITE D HYDRO QUEBEC	ROSICA MASSIMO	200.569
1812		REGIME DE RETRAITE DE L'UNIVERSITE DE MONTREAL	ROSICA MASSIMO	309.824
1060		RENAISSANCE GLOBAL EQUITY PRIVATE POOL	ROSICA MASSIMO	6.358
1088		RENAISSANCE GLOBAL VALUE FUND	ROSICA MASSIMO	38.278
1056		RESOLUTE FOREIGN EQUITY MASTER TRUST FUND	ROSICA MASSIMO	480.449
1630		RESOURCE STOCK INDEX COMMON TRUST FUND	ROSICA MASSIMO	89.947
3613		RETIREMENT INCOME PLAN OF SAUDI ARABIAN	ROSICA MASSIMO	44.671
3229		RETIREMENT INCOME PLAN OF SAUDI ARABIAN OIL COMPANY	ROSICA MASSIMO	7.589
3368		RETIREMENT PLAN FOR EMPLOYEES OF AETNA INC	AGOSTINI ANTONIO	6.345
3366		RETIREMENT PLAN FOR EMPLOYEES OF AETNA INC	AGOSTINI ANTONIO	42.871
3152		RETIREMENT PLAN FOR EMPLOYEES OF AETNA INC	AGOSTINI ANTONIO	240.800
1464		RETIREMNT & SEC PROG. & SAVNGS PLN OF NTCA & ITS MBRS MSTR TST	AGOSTINI ANTONIO	31.772
3253		REYNOLDS AMERICAN DEFINED BENEFIT MASTER	AGOSTINI ANTONIO	255.249
1384		RHUMBLINE INTERNATIONAL POOLED INDEX TRUST	AGOSTINI ANTONIO	32.822
1059		RICHARD KING MELLON FOUNDATION	ROSICA MASSIMO	49.711
3097		ROBECO CAPITAL GROWTH FUNDS	AGOSTINI ANTONIO	583.577
2421		ROBECO INSTITUTIONAL UMBRELLA FUND	AGOSTINI ANTONIO	33.639
2420		ROBECO INSTITUTIONAL UMBRELLA FUND	AGOSTINI ANTONIO	213.122
634		ROBECO UMBRELLA FUND I N.V.	AGOSTINI ANTONIO	21.542
635		ROBECO UMBRELLA FUND I N.V. - ROBECO GLOBAL AC MULTI-FACTOR EQUITIES FUND	AGOSTINI ANTONIO	137.890
1120		ROBERT L MCNEIL COMPLEX TRUST	ROSICA MASSIMO	82.690
1330		ROCHE U.S. RETIREMENT PLANS MASTER TRUST	AGOSTINI ANTONIO	113.318

ASSEMBLEA ORDINARIA

10 MAGGIO 2018

Segreteria Societaria - Ufficio Titoli



Unica convocazione

Esito della votazione sul punto 1

Bilancio di esercizio al 31 dicembre 2017 di Eni S.p.A. Deliberazioni relative. Presentazione Bilancio consolidato al 31 dicembre 2017. Relazioni degli Amministratori, del Collegio Sindacale e della Società di revisione.

Elenco Favorevoli

SCHEDA	VPC	NOMINATIVO AZIONISTA	DELEGATO	NUMERO DI AZIONI TOTALE
3168		ROCKEFELLER & CO., INC	AGOSTINI ANTONIO	166.452
697		ROSATI GIUSEPPINA	DORI CARLO	1.120
3055		ROSENBERG EUROBLOC	AGOSTINI ANTONIO	62.300
908		ROSSETTI RAUL FERNANDO	TREVISAN DARIO	800
464		ROSSI FRANCESCO PAOLO ROSARIO		30.750
894		ROTONDE	AGOSTINI ANTONIO	45.000
636		ROUNDTABLE EVERKEY GLOBAL FOCUS FUND C/O WELLS CAPITAL MANAGEMENT INCORPORATED	AGOSTINI ANTONIO	45.003
220		ROWF GT ACWI EX US	AGOSTINI ANTONIO	853.407
3417		ROYAL LONDON GROUP PENSION SCHEME	ROSICA MASSIMO	64.822
3510		RP FAMILY	ROSICA MASSIMO	764
1669		RP RENDITE PLUS	AGOSTINI ANTONIO	19.276
1667		RP RENDITE PLUS	AGOSTINI ANTONIO	22.310
1668		RP RENDITE PLUS	AGOSTINI ANTONIO	30.993
233		RTC EMULATION	ROSICA MASSIMO	34.899
1366		RUSSELL COMMON CONTRACTUAL FUND	ROSICA MASSIMO	11.260
1365		RUSSELL COMMON CONTRACTUAL FUND	ROSICA MASSIMO	12.559
1755		RUSSELL DEVELOPED EX-U.S. LARGE CAP INDEX FUND B	ROSICA MASSIMO	16.774
1763		RUSSELL DEVELOPED LARGE CAP EM GEOEXPOSURE INDEX FUND B	ROSICA MASSIMO	41.583
1490		RUSSELL INSTITUTIONAL FUNDS,LLC-RUSSELL GLOB EQ PLUS FUND	ROSICA MASSIMO	6.003
1488		RUSSELL INSTITUTIONAL FUNDS,LLC-RUSSELL INTL EQUITY FUND	ROSICA MASSIMO	17.411
1489		RUSSELL INSTITUTIONAL FUNDS,LLC-RUSSELL INTL EQUITY FUND	ROSICA MASSIMO	162.938
1400		RUSSELL INV MULTI-ASSET FACTOR EXPOSURE FUND	ROSICA MASSIMO	29.775
1267		RUSSELL INVESTMENT COMPANY - RUSSELL INTERN DEVELOPED MKT F	ROSICA MASSIMO	3.390

ASSEMBLEA ORDINARIA

10 MAGGIO 2018

Segreteria Societaria - Ufficio Titoli



Unica convocazione

Esito della votazione sul punto 1

Bilancio di esercizio al 31 dicembre 2017 di Eni S.p.A. Deliberazioni relative. Presentazione Bilancio consolidato al 31 dicembre 2017. Relazioni degli Amministratori, del Collegio Sindacale e della Società di revisione.

Elenco Favorevoli

SCHEDA	VPC	NOMINATIVO AZIONISTA	DELEGATO	NUMERO DI AZIONI TOTALE
1810		RUSSELL INVESTMENT COMPANY -	RUSSELL INTERN DEVELOPED MKT F	
			ROSICA MASSIMO	854.265
1351		RUSSELL INVESTMENT COMPANY II PLC		
			ROSICA MASSIMO	3.376
1784		RUSSELL INVESTMENT COMPANY II PLC		
			ROSICA MASSIMO	40.610
1831		RUSSELL INVESTMENT COMPANY II PLC		
			ROSICA MASSIMO	55.090
1832		RUSSELL INVESTMENT COMPANY II PLC		
			ROSICA MASSIMO	59.666
1783		RUSSELL INVESTMENT COMPANY II PLC		
			ROSICA MASSIMO	77.693
1782		RUSSELL INVESTMENT COMPANY II PLC		
			ROSICA MASSIMO	233.474
1352		RUSSELL INVESTMENT COMPANY IV PLC		
			ROSICA MASSIMO	14.000
1356		RUSSELL INVESTMENT COMPANY IV PLC		
			ROSICA MASSIMO	37.475
1353		RUSSELL INVESTMENT COMPANY IV PLC		
			ROSICA MASSIMO	111.329
1319		RUSSELL INVESTMENT COMPANY MULTIFACTOR INTERNATIONAL EQUITY F		
			ROSICA MASSIMO	94.835
1422		RUSSELL INVESTMENT COMPANY PLC		
			ROSICA MASSIMO	4.609
1421		RUSSELL INVESTMENT COMPANY PLC		
			ROSICA MASSIMO	25.470
1349		RUSSELL INVESTMENT COMPANY PLC		
			ROSICA MASSIMO	25.760
1833		RUSSELL INVESTMENT COMPANY PLC		
			ROSICA MASSIMO	29.039
1835		RUSSELL INVESTMENT COMPANY PLC		
			ROSICA MASSIMO	57.370
1425		RUSSELL INVESTMENT COMPANY PLC		
			ROSICA MASSIMO	92.206
1836		RUSSELL INVESTMENT COMPANY PLC		
			ROSICA MASSIMO	121.141
1834		RUSSELL INVESTMENT COMPANY PLC		
			ROSICA MASSIMO	222.789
1423		RUSSELL INVESTMENT COMPANY PLC		
			ROSICA MASSIMO	233.316
1198		RUSSELL INVESTMENT COMPANY PLC		
			ROSICA MASSIMO	310.187
1199		RUSSELL INVESTMENT COMPANY PLC		
			ROSICA MASSIMO	1.586.134
1268		RUSSELL INVESTMENT COMPANY	RUSSELL GLOBAL EQUITY FUND	
			ROSICA MASSIMO	46.569

ASSEMBLEA ORDINARIA

10 MAGGIO 2018

Segreteria Societaria - Ufficio Titoli



Unica convocazione

Esito della votazione sul punto 1

Bilancio di esercizio al 31 dicembre 2017 di Eni S.p.A. Deliberazioni relative. Presentazione Bilancio consolidato al 31 dicembre 2017. Relazioni degli Amministratori, del Collegio Sindacale e della Società di revisione.

Elenco Favorevoli

SCHEDA	VPC	NOMINATIVO AZIONISTA	DELEGATO	NUMERO DI AZIONI TOTALE
1318		RUSSELL INVESTMENT COMPANY	RUSSELL MULTI-STRATEGY INCOME FUND ROSICA MASSIMO	16.758
1317		RUSSELL INVESTMENT COMPANY	RUSSELL TAX-MANAGED INTL EQ FUND ROSICA MASSIMO	290.763
1368		RUSSELL INVESTMENT COMPANY V PLC	ROSICA MASSIMO	186.237
1316		RUSSELL INVESTMENT FUNDS INTERNATIONAL DEVELOPED MARKETS FUND	ROSICA MASSIMO	1.040
1819		RUSSELL INVESTMENT FUNDS INTERNATIONAL DEVELOPED MARKETS FUND	ROSICA MASSIMO	146.305
1491		RUSSELL INVESTMENTS GLOBAL EQUITY FUND	ROSICA MASSIMO	6.532
1483		RUSSELL INVESTMENTS GLOBAL EQUITY POOL	ROSICA MASSIMO	5.476
1988		RUSSELL INVESTMENTS GLOBAL OPPORTUNITIES FUND	ROSICA MASSIMO	65.280
1981		RUSSELL INVESTMENTS GLOBAL OPPORTUNITIES FUND	ROSICA MASSIMO	76.478
1980		RUSSELL INVESTMENTS INTERNATIONAL SHARES FUND	ROSICA MASSIMO	17.087
1986		RUSSELL INVESTMENTS INTERNATIONAL SHARES FUND	ROSICA MASSIMO	23.090
1987		RUSSELL INVESTMENTS LOW CARBON GLOBAL SHARES FUND	ROSICA MASSIMO	15.943
1487		RUSSELL INVESTMENTS MULTI-FACTOR INTERNATIONAL EQUITY POOL	ROSICA MASSIMO	5.172
1494		RUSSELL INVESTMENTS OVERSEAS EQUITY FUND	ROSICA MASSIMO	590
1492		RUSSELL INVESTMENTS OVERSEAS EQUITY FUND	ROSICA MASSIMO	10.282
1493		RUSSELL INVESTMENTS OVERSEAS EQUITY FUND	ROSICA MASSIMO	92.152
1486		RUSSELL INVESTMENTS OVERSEAS EQUITY POOL	ROSICA MASSIMO	980
1484		RUSSELL INVESTMENTS OVERSEAS EQUITY POOL	ROSICA MASSIMO	16.821
1485		RUSSELL INVESTMENTS OVERSEAS EQUITY POOL	ROSICA MASSIMO	153.915
1797		RUSSELL TRUST CO COMMINGLED EMPLOYEE BENEFIT FUNDS TRUST	ROSICA MASSIMO	8.180
1207		RUSSELL TRUST CO COMMINGLED EMPLOYEE BENEFIT FUNDS TRUST	ROSICA MASSIMO	15.020
1208		RUSSELL TRUST CO COMMINGLED EMPLOYEE BENEFIT FUNDS TRUST	ROSICA MASSIMO	17.344
1798		RUSSELL TRUST CO COMMINGLED EMPLOYEE BENEFIT FUNDS TRUST	ROSICA MASSIMO	86.452

ASSEMBLEA ORDINARIA

10 MAGGIO 2018

Segreteria Societaria - Ufficio Titoli



Unica convocazione

Esito della votazione sul punto 1

Bilancio di esercizio al 31 dicembre 2017 di Eni S.p.A. Deliberazioni relative. Presentazione Bilancio consolidato al 31 dicembre 2017. Relazioni degli Amministratori, del Collegio Sindacale e della Società di revisione.

Elenco Favorevoli

SCHEDA	VPC	NOMINATIVO AZIONISTA	DELEGATO	NUMERO DI AZIONI TOTALE
1197		RUSSELL TRUST CO COMMINGLED EMPLOYEE BENEFIT FUNDS TRUST ROSICA MASSIMO		143.657
1796		RUSSELL TRUST CO COMMINGLED EMPLOYEE BENEFIT FUNDS TRUST ROSICA MASSIMO		966.441
2563		RWC FUNDS	AGOSTINI ANTONIO	235.754
2547		RWC FUNDS	AGOSTINI ANTONIO	275.695
2546		RWC FUNDS	AGOSTINI ANTONIO	288.372
63		RWSF CIT ACWI	AGOSTINI ANTONIO	592.779
64		RWSF CIT ACWIEXUS	AGOSTINI ANTONIO	194.929
65		RWSF CIT EAFE	AGOSTINI ANTONIO	747.398
337		RZSF3002 NON US EQ MONDRIAN	ROSICA MASSIMO	380.871
3079		Raiffeisen Index Fonds	AGOSTINI ANTONIO	1.679
3084		Raiffeisen Index Fonds	AGOSTINI ANTONIO	54.606
234		SAEF SCE PANAGORA QUAL	AGOSTINI ANTONIO	60.448
2891		SAEV MASTERFONDS INKA	AGOSTINI ANTONIO	17.100
2888		SAEV MASTERFONDS INKA	AGOSTINI ANTONIO	20.159
2890		SAEV MASTERFONDS INKA	AGOSTINI ANTONIO	59.000
876		SAFRAN MIXTE	AGOSTINI ANTONIO	11.903
3064		SAINT MARTIN 2	AGOSTINI ANTONIO	247.872
3061		SAINT MARTIN 4	AGOSTINI ANTONIO	254.000
1861		SAINT-GOBAIN CORPORATION DEFINED BENEFIT MASTER TRUST ROSICA MASSIMO		95.869
3057		SAKKARAH 7	AGOSTINI ANTONIO	56.423
2130		SALIX, LLC	ROSICA MASSIMO	2.858
2283		SALT RIVER PIMA-MARICOPA INDIAN COMMUNITY ROSICA MASSIMO		68.143
1799		SAN DIEGO CITY EMPLOYEES' RETIREMENT SYSTEM ROSICA MASSIMO		349.187

ASSEMBLEA ORDINARIA

10 MAGGIO 2018

Segreteria Societaria - Ufficio Titoli



Unica convocazione

Esito della votazione sul punto 1

Bilancio di esercizio al 31 dicembre 2017 di Eni S.p.A. Deliberazioni relative. Presentazione Bilancio consolidato al 31 dicembre 2017. Relazioni degli Amministratori, del Collegio Sindacale e della Società di revisione.

Elenco Favorevoli

SCHEDA	VPC	NOMINATIVO AZIONISTA	DELEGATO	NUMERO DI AZIONI TOTALE
104		SAN FRANCISCO CITY AND COUNTY EMPLOYEES RETIREMENT SYSTEM	AGOSTINI ANTONIO	260.392
103		SAN FRANCISCO CITY AND COUNTY EMPLOYEES RETIREMENT SYSTEM	AGOSTINI ANTONIO	542.610
1299		SAN JOSE FEDERATED RETIREE HEALTH CARE TRUST FUND	AGOSTINI ANTONIO	4.333
2282		SAN MATEO COUNTY EMPLOYEES RETIREMENT ASSOCIATION	ROSICA MASSIMO	323.592
2156		SANABIL INTERNATIONAL INVESTMENTS COMPANY	ROSICA MASSIMO	71.763
2856		SANLAM GLOBAL FUNDS PLC	AGOSTINI ANTONIO	85.022
3620		SANLAM LIFE AND PENSIONS UK LIMITED	AGOSTINI ANTONIO	41.818
2855		SANLAM UNIVERSAL FUNDS PLC	AGOSTINI ANTONIO	56.151
2863		SANLAM UNIVERSAL FUNDS PLC/SANLAM MANAGED RISK FUND TRANS	AGOSTINI ANTONIO	335.524
2586		SAPHIR INVEST	AGOSTINI ANTONIO	26.726
3125		SAS TRUSTEE CORPORATION	AGOSTINI ANTONIO	51.066
3130		SAS TRUSTEE CORPORATION	AGOSTINI ANTONIO	70.859
3129		SAS TRUSTEE CORPORATION	AGOSTINI ANTONIO	81.535
3235		SBC MASTER PENSION TRUST	ROSICA MASSIMO	133.526
3248		SBC MASTER PENSION TRUST	ROSICA MASSIMO	455.371
3254		SBC MASTER PENSION TRUST SBC MASTER PENSION TRUST 208	ROSICA MASSIMO	60.052
217		SBSA GEPF BLACKROCK EQUITY	ROSICA MASSIMO	257.040
75		SBSA TSTEE SAN GLOB EQ FND FCPL	ROSICA MASSIMO	81.869
235		SCEF MONDRIAN	ROSICA MASSIMO	183.609
418		SCHOOL EMPLOYEES RETIREMENT SYSTM OF OHIO	AGOSTINI ANTONIO	271.431
3329		SCHRODER ADVANCED BETA GLOBAL EQUITY SMA	ROSICA MASSIMO	19.986
3772		SCHRODER ALTERNATIVE SOLUTIONS	AGOSTINI ANTONIO	2.335
3771		SCHRODER ALTERNATIVE SOLUTIONS	AGOSTINI ANTONIO	255.385

ASSEMBLEA ORDINARIA

10 MAGGIO 2018

Segreteria Societaria - Ufficio Titoli



Unica convocazione

Esito della votazione sul punto 1

Bilancio di esercizio al 31 dicembre 2017 di Eni S.p.A. Deliberazioni relative. Presentazione Bilancio consolidato al 31 dicembre 2017. Relazioni degli Amministratori, del Collegio Sindacale e della Società di revisione.

Elenco Favorevoli

SCHEDA	VPC	NOMINATIVO AZIONISTA	DELEGATO	NUMERO DI AZIONI TOTALE
3367		SCHRODER COMMODITY PORTFOLIO	ROSICA MASSIMO	84.405
3308		SCHRODER DIVERSIFIED GROWTH FUND	ROSICA MASSIMO	124.017
3337		SCHRODER EUROPEAN ALPHA INCOME FUND	ROSICA MASSIMO	2.527.782
3336		SCHRODER EUROPEAN ALPHA PLUS FUND	ROSICA MASSIMO	732.636
3167		SCHRODER GLOBAL ACTIVE VALUE FUND	AGOSTINI ANTONIO	104.945
2883		SCHRODER GLOBAL ALLOCATOR FUND	AGOSTINI ANTONIO	2.318
3161		SCHRODER GLOBAL ENHANCED INDEX FUND	AGOSTINI ANTONIO	108.242
3338		SCHRODER GLOBAL EQUITY INCOME FUND	ROSICA MASSIMO	785.626
3361		SCHRODER GLOBAL MULTI-CAP VALUE PORTFOLIO L.P	ROSICA MASSIMO	31.385
3331		SCHRODER GLOBAL MULTI-FACTOR EQUITY FUND	ROSICA MASSIMO	144.358
3343		SCHRODER GLOBAL RECOVERY FUND	ROSICA MASSIMO	284.340
2885		SCHRODER IN.P.F.ADV.GL.EQUITY.FU	AGOSTINI ANTONIO	17.559
3334		SCHRODER INCOME MAXIMSER	ROSICA MASSIMO	1.826.758
3332		SCHRODER INCOME_FUND	ROSICA MASSIMO	3.366.827
2854		SCHRODER INTERNATIONAL MULTI-CAP EQ	AGOSTINI ANTONIO	83.682
1312		SCHRODER INTERNATIONAL MULTI-CAP VALUE FUND (CANADA)	ROSICA MASSIMO	34.177
3797		SCHRODER INTERNATIONAL SELECTION FUND	AGOSTINI ANTONIO	2.730
3786		SCHRODER INTERNATIONAL SELECTION FUND	AGOSTINI ANTONIO	19.697
3800		SCHRODER INTERNATIONAL SELECTION FUND	AGOSTINI ANTONIO	47.040
3785		SCHRODER INTERNATIONAL SELECTION FUND	AGOSTINI ANTONIO	196.070
3796		SCHRODER INTERNATIONAL SELECTION FUND	AGOSTINI ANTONIO	232.416
3790		SCHRODER INTERNATIONAL SELECTION FUND	AGOSTINI ANTONIO	357.903
3787		SCHRODER INTERNATIONAL SELECTION FUND	AGOSTINI ANTONIO	360.908

ASSEMBLEA ORDINARIA

10 MAGGIO 2018

Segreteria Societaria - Ufficio Titoli



Unica convocazione

Esito della votazione sul punto 1

Bilancio di esercizio al 31 dicembre 2017 di Eni S.p.A. Deliberazioni relative. Presentazione Bilancio consolidato al 31 dicembre 2017. Relazioni degli Amministratori, del Collegio Sindacale e della Società di revisione.

Elenco Favorevoli

SCHEDA	VPC	NOMINATIVO AZIONISTA	DELEGATO	NUMERO DI AZIONI TOTALE
3799		SCHRODER INTERNATIONAL SELECTION FUND	AGOSTINI ANTONIO	399.648
3791		SCHRODER INTERNATIONAL SELECTION FUND	AGOSTINI ANTONIO	1.289.338
3792		SCHRODER INTERNATIONAL SELECTION FUND	AGOSTINI ANTONIO	1.636.184
3798		SCHRODER INTERNATIONAL SELECTION FUND	AGOSTINI ANTONIO	1.897.016
3795		SCHRODER INTERNATIONAL SELECTION FUND	AGOSTINI ANTONIO	2.029.946
3793		SCHRODER INTERNATIONAL SELECTION FUND	AGOSTINI ANTONIO	3.373.662
3794		SCHRODER INTERNATIONAL SELECTION FUND	AGOSTINI ANTONIO	11.440.749
3109		SCHRODER INTERNATIONAL SELECTION FUND	AGOSTINI ANTONIO	4.980
3110		SCHRODER INTERNATIONAL SELECTION FUND	AGOSTINI ANTONIO	11.414
3298		SCHRODER MOORGATE I FUND	ROSICA MASSIMO	145.823
3193		SCHRODER PENSION MANAGEMENT LTD	AGOSTINI ANTONIO	55.099
3335		SCHRODER QEP GLOBAL ACTIVE VALUE FUND	ROSICA MASSIMO	465.947
3340		SCHRODER QEP GLOBAL CORE FUND	ROSICA MASSIMO	144.578
3333		SCHRODER RESPONSIBLE VALUE UK EQUITY FUN	ROSICA MASSIMO	145.124
2824		SCHWAB FUNDAMENTAL INTER LARGE COMP IN F	AGOSTINI ANTONIO	710.136
1135		SCHWAB FUNDAMENTAL INTERNATIONAL LARGE COMPANY ETF	ROSICA MASSIMO	1.880.121
1134		SCHWAB INTERNATIONAL EQUITY ETF	ROSICA MASSIMO	2.095.458
2795		SCHWAB INTERNATIONAL INDEX FUND	AGOSTINI ANTONIO	752.785
1977		SCOTTISH WID INV SOLS F ICVC - FDAMNTL LOW VOL IND GLO EQT F	AGOSTINI ANTONIO	614.258
1978		SCOTTISH WIDOWS INV SOL F ICVC- FUNDAMENTAL INDEX GLB EQ F	AGOSTINI ANTONIO	927.298
1934		SCOTTISH WIDOWS INV SOLUTIONS F ICVC- EUROPEAN (EX UK) EQ FD	AGOSTINI ANTONIO	754.703
1932		SCOTTISH WIDOWS OVERSEAS GROWTH INV F ICVC - EURO GROWTH F	AGOSTINI ANTONIO	116.940
1499		SCS NAVIGATOR FUND, LLC	ROSICA MASSIMO	112.287

ASSEMBLEA ORDINARIA

10 MAGGIO 2018

Segreteria Societaria - Ufficio Titoli



Unica convocazione

Esito della votazione sul punto 1

Bilancio di esercizio al 31 dicembre 2017 di Eni S.p.A. Deliberazioni relative. Presentazione Bilancio consolidato al 31 dicembre 2017. Relazioni degli Amministratori, del Collegio Sindacale e della Società di revisione.

Elenco Favorevoli

SCHEDA	VPC	NOMINATIVO AZIONISTA	DELEGATO	NUMERO DI AZIONI TOTALE
637		SDA INTL EQUITY INDEX FD-WORLD	ROSICA MASSIMO	71.183
1362		SEASONS SERIES TRUST SA MULTI-MANAGED INT EQUITY PTF	AGOSTINI ANTONIO	33.294
1361		SEASONS SERIES TRUST SA PUTNAM ASSET ALL DIV GROWTH PTF	AGOSTINI ANTONIO	9.930
2548		SEI GL MASTER FD-THE SEI UK DI	AGOSTINI ANTONIO	32.793
2845		SEI INSTITUTIONAL INVESTMENTS TRUST WORLD EQUITY EX-US FUND	AGOSTINI ANTONIO	634.109
2827		SEI INSTITUTIONAL MANAGED TRUST MULTI-AS	AGOSTINI ANTONIO	16.512
2544		SEI INV (EUROPE) LIMITED	AGOSTINI ANTONIO	14.063
3401		SELECT INTERNATIONAL EQUITY MANAGED FUND	ROSICA MASSIMO	121.342
638		SELECT MARKET OPPORTUNITY MASTER ACCOUNT LLC	AGOSTINI ANTONIO	458
197		SEMPRA ENERGY PENSION MASTER TRUST	ROSICA MASSIMO	60.420
1430		SENTRY INTERNATIONAL EQUITY INCOME PRIVATE TRUST	ROSICA MASSIMO	87.820
2587		SG ACTIONS ENERGIE	AGOSTINI ANTONIO	12
2588		SG ACTIONS EURO VALUE	AGOSTINI ANTONIO	311.979
2589		SG ACTIONS EUROPE	AGOSTINI ANTONIO	25.356
2591		SG ACTIONS EUROPE LARGE CAP	AGOSTINI ANTONIO	10
2580		SG ACTIONS EUROPE MULTIGESTION	AGOSTINI ANTONIO	13.856
2592		SG ACTIONS EUROPE SELECTION	AGOSTINI ANTONIO	13
2567		SG ACTIONS FRANCE LARGE CAP	AGOSTINI ANTONIO	24.515
2556		SG ACTIONS INTERNATIONALES	AGOSTINI ANTONIO	114.047
2590		SG ACTIONS MONDE	AGOSTINI ANTONIO	1.425
2579		SG DIVERSIFIE FRANCE 85 ACT	AGOSTINI ANTONIO	32.417
2554		SG DIVERSIFIE ISR	AGOSTINI ANTONIO	54.773
2594		SG VALOR ALPHA ACTIONS	AGOSTINI ANTONIO	158.020

ASSEMBLEA ORDINARIA

10 MAGGIO 2018

Segreteria Societaria - Ufficio Titoli



Unica convocazione

Esito della votazione sul punto 1

Bilancio di esercizio al 31 dicembre 2017 di Eni S.p.A. Deliberazioni relative. Presentazione Bilancio consolidato al 31 dicembre 2017. Relazioni degli Amministratori, del Collegio Sindacale e della Società di revisione.

Elenco Favorevoli

SCHEDA	VPC	NOMINATIVO AZIONISTA	DELEGATO	NUMERO DI AZIONI TOTALE
1698		SGKB (LUX) FUND	AGOSTINI ANTONIO	2.279
252		SHELL PENSION TRUST	ROSICA MASSIMO	54.705
251		SHELL PENSION TRUST	ROSICA MASSIMO	83.829
3280		SHELL PENSIONS TRUST LIMITED AS TRUSTEE OF SHELL CONTRIBUTORY PENSION FUND	AGOSTINI ANTONIO	59.707
3281		SHELL PENSIONS TRUST LIMITED AS TRUSTEE OF SHELL CONTRIBUTORY PENSION FUND	AGOSTINI ANTONIO	160.109
3116		SHELL TRUST (BERMUDA) LIMITED AS TRUSTEE OF THE SHELL INTERNATIONAL PENSION FUND	AGOSTINI ANTONIO	35.621
3117		SHELL TRUST (BERMUDA) LTD AS TRUSTEE OF THE SHELL OVERSEAS CONTRIBUTORY PENSION FUND	AGOSTINI ANTONIO	160.792
3119		SHELL TRUST BERMUDA LTD AS TRUSTEE OF THE SHELL OVERSEAS CONTRIBUTORY PENSION FUND	AGOSTINI ANTONIO	50.811
461		SHERIFFS PENSION AND RELIEF FUND	AGOSTINI ANTONIO	9.400
2135		SHIMODA HOLDINGS, LLC	ROSICA MASSIMO	9.786
3093		SHINKO GLOBAL EQUITY INDEX MOTHER FUND	AGOSTINI ANTONIO	4.038
732		SICAV AMUNDI ACTIONS EURO ISR	AGOSTINI ANTONIO	12
781		SICAV BBM V-FLEX	AGOSTINI ANTONIO	73.030
3479		SICAV C I P E C	ROSICA MASSIMO	14.000
3517		SICAV METISS	ROSICA MASSIMO	7.100
3473		SICAV MONT	ROSICA MASSIMO	20.000
3486		SICAV MONT	ROSICA MASSIMO	35.000
3019		SICAV UBS F OPP MONDE 10	AGOSTINI ANTONIO	5.200
785		SICAV UNIGESTION	AGOSTINI ANTONIO	80.000
1526		SIERRA/TEMPLETON INTERNATIONAL EQUITY TRUST	AGOSTINI ANTONIO	168.693
3108		SINGLE SELECT PLATFORM	AGOSTINI ANTONIO	243.796
1847		SIONNA CANADIAN BALANCED FUND	ROSICA MASSIMO	17.841
1433		SIONNA CANADIAN EQUITY FUND	ROSICA MASSIMO	22.874

ASSEMBLEA ORDINARIA

10 MAGGIO 2018

Segreteria Societaria - Ufficio Titoli



Unica convocazione

Esito della votazione sul punto 1

Bilancio di esercizio al 31 dicembre 2017 di Eni S.p.A. Deliberazioni relative. Presentazione Bilancio consolidato al 31 dicembre 2017. Relazioni degli Amministratori, del Collegio Sindacale e della Società di revisione.

Elenco Favorevoli

SCHEDA	VPC	NOMINATIVO AZIONISTA	DELEGATO	NUMERO DI AZIONI TOTALE
1522		SIR DAVID TRENCH FUND FOR RECREATION	AGOSTINI ANTONIO	2.311
2892		SIVE	AGOSTINI ANTONIO	44.819
259		SLI GLOBAL ABSOLUTE RET STRATEGIES	AGOSTINI ANTONIO	3.952.272
260		SLI SICAV GBL FOCUSED STRATEGIES FD	AGOSTINI ANTONIO	241.523
3022		SODIUM 1	AGOSTINI ANTONIO	191.361
2573		SOGECAP LONG TERME N1 ACTIONS	AGOSTINI ANTONIO	30.618
3279		SOMERSET COUNTY COUNCIL PENSION FUND	AGOSTINI ANTONIO	72.105
2761		SONDERVERMOEGEN ALLIANZGI-FONDS VBE	AGOSTINI ANTONIO	94.940
2752		SONDERVERMOEGEN BAM	AGOSTINI ANTONIO	11.822
2760		SONDERVERMOEGEN BS-FONDS	AGOSTINI ANTONIO	12.776
2768		SONDERVERMOEGEN RABW INTERNATIONAL	AGOSTINI ANTONIO	79.600
2751		SONDERVERMOEGEN DEVIF FONDS NR.50	AGOSTINI ANTONIO	150.000
2787		SONDERVERMOEGEN AEMV	AGOSTINI ANTONIO	41.955
2758		SONDERVERMOEGEN ALLIANZGI-FONDS DEW-CO	AGOSTINI ANTONIO	31.567
2757		SONDERVERMOEGEN ALLIANZGI-FONDS DHCO	AGOSTINI ANTONIO	10.968
2756		SONDERVERMOEGEN ALLIANZGI-FONDS DSW-CO	AGOSTINI ANTONIO	19.235
2774		SONDERVERMOEGEN APN-MF	AGOSTINI ANTONIO	108.250
2783		SONDERVERMOEGEN AVAW INKA	AGOSTINI ANTONIO	76.129
2784		SONDERVERMOEGEN AVAW INKA	AGOSTINI ANTONIO	116.812
2775		SONDERVERMOEGEN AVS-MF	AGOSTINI ANTONIO	14.158
2776		SONDERVERMOEGEN AVS-MF	AGOSTINI ANTONIO	39.103
2753		SONDERVERMOEGEN ELK INTERIM	AGOSTINI ANTONIO	2.645
2785		SONDERVERMOEGEN ELKB INKA	AGOSTINI ANTONIO	2.518

ASSEMBLEA ORDINARIA

10 MAGGIO 2018

Segreteria Societaria - Ufficio Titoli



Unica convocazione

Esito della votazione sul punto 1

Bilancio di esercizio al 31 dicembre 2017 di Eni S.p.A. Deliberazioni relative. Presentazione Bilancio consolidato al 31 dicembre 2017. Relazioni degli Amministratori, del Collegio Sindacale e della Società di revisione.

Elenco Favorevoli

SCHEDA	VPC	NOMINATIVO AZIONISTA	DELEGATO	NUMERO DI AZIONI TOTALE
2790		SONDERVERMOGEN FONDS STU	AGOSTINI ANTONIO	13.775
2794		SONDERVERMOGEN HSBC Trinkaus AlphaScreen	AGOSTINI ANTONIO	20.600
2755		SONDERVERMOGEN IMB	AGOSTINI ANTONIO	16.346
2750		SONDERVERMOGEN INKA LUCK FONDS	AGOSTINI ANTONIO	12.609
2769		SONDERVERMOGEN INKA OPRA FONDS	AGOSTINI ANTONIO	7.554
2782		SONDERVERMOGEN LHTB INKA	AGOSTINI ANTONIO	12.050
2781		SONDERVERMOGEN MAGDEBURG INKA	AGOSTINI ANTONIO	51.695
2778		SONDERVERMOGEN MIR II INKA	AGOSTINI ANTONIO	8.250
2793		SONDERVERMOGEN PKMF INKA	AGOSTINI ANTONIO	48.954
2780		SONDERVERMOGEN RANW-II-INKA	AGOSTINI ANTONIO	50.575
2777		SONDERVERMOGEN Speicherstadt INKA	AGOSTINI ANTONIO	1.950
2792		SONDERVERMOGEN TINIESA	AGOSTINI ANTONIO	37.386
2791		SONDERVERMOGEN TINIESA	AGOSTINI ANTONIO	73.400
2764		SONDERVERMOGEN TOSCA II	AGOSTINI ANTONIO	7.448
2779		SONDERVERMOGEN UKNRW INKA	AGOSTINI ANTONIO	5.300
1098		SONOMA COUNTY EMPLOYEES RETIREMENT ASSOCIATION	ROSICA MASSIMO	11.623
1771		SONOMA COUNTY EMPLOYEES RETIREMENT ASSOCIATION	ROSICA MASSIMO	90.568
1772		SONOMA COUNTY EMPLOYEES RETIREMENT ASSOCIATION	ROSICA MASSIMO	116.194
1563		SOUTH CALIF UTD FOOD & COMM WK UN & FOOD EMPL JOINT PENS TR F	ROSICA MASSIMO	324.050
3418		SOUTH YORKSHIRE PENSIONS AUTHORITY	AGOSTINI ANTONIO	354.000
2281		SOUTHERN CALIF UN FOOD & COMM WORK UNIONS & DRUG EMPL PENS F	ROSICA MASSIMO	43.037
3227		SOUTHERN COMPANY SYSTEM MASTER RETIREMEN	ROSICA MASSIMO	841.076
2030		SPARINVEST EUROPEAN VALUE	AGOSTINI ANTONIO	481.301

ASSEMBLEA ORDINARIA

10 MAGGIO 2018

Segreteria Societaria - Ufficio Titoli



Unica convocazione

Esito della votazione sul punto 1

Bilancio di esercizio al 31 dicembre 2017 di Eni S.p.A. Deliberazioni relative. Presentazione Bilancio consolidato al 31 dicembre 2017. Relazioni degli Amministratori, del Collegio Sindacale e della Società di revisione.

Elenco Favorevoli

SCHEDA	VPC	NOMINATIVO AZIONISTA	DELEGATO	NUMERO DI AZIONI TOTALE
2031		SPARINVEST GLOBAL VALUE	AGOSTINI ANTONIO	128.342
2029		SPARINVEST POOL - EUROPE EQUITY	AGOSTINI ANTONIO	693.591
2089		SPARTAN GROUP TRUST FOR EMPLOYEE BENEFIT PLANS	AGOSTINI ANTONIO	220.209
236		SPARTAN INTL INDEX	AGOSTINI ANTONIO	3.808.334
1866		SPDR DJ EURO STOXX 50 ETF	ROSICA MASSIMO	3.846.348
1828		SPDR MSCI ACWI EX-US ETF	ROSICA MASSIMO	189.329
1386		SPDR MSCI ACWI IMI ETF	ROSICA MASSIMO	5.671
1387		SPDR MSCI EAFE STRATEGICFACTORS ETF	ROSICA MASSIMO	16.149
1388		SPDR MSCI WORLD QUALITY MIX ETF	ROSICA MASSIMO	519
1829		SPDR S&P WORLD (EX-US) ETF	ROSICA MASSIMO	337.513
1346		SPDR S+P GLOBAL NATURAL RESOURCES ETF	ROSICA MASSIMO	986.015
1983		SPDR S+P WORLD EX AUSTRALIA FUND	ROSICA MASSIMO	7.662
1865		SPDR STOXX EUROPE 50 ETF	ROSICA MASSIMO	134.856
2531		SPIRIDIGLIOZZI GIANLUCA		611
379		SRP AQR	AGOSTINI ANTONIO	991
1872		SS BK AND TRUST COMPANY INV FUNDS FOR TAXEXEMPT RETIREMENT PL	ROSICA MASSIMO	74.472
1874		SS BK AND TRUST COMPANY INV FUNDS FOR TAXEXEMPT RETIREMENT PL	ROSICA MASSIMO	82.599
1636		SS BK AND TRUST COMPANY INV FUNDS FOR TAXEXEMPT RETIREMENT PL	ROSICA MASSIMO	123.952
1638		SS BK AND TRUST COMPANY INV FUNDS FOR TAXEXEMPT RETIREMENT PL	ROSICA MASSIMO	223.095
1632		SS BK AND TRUST COMPANY INV FUNDS FOR TAXEXEMPT RETIREMENT PL	ROSICA MASSIMO	244.500
1868		SS BK AND TRUST COMPANY INV FUNDS FOR TAXEXEMPT RETIREMENT PL	ROSICA MASSIMO	324.218
1629		SS BK AND TRUST COMPANY INV FUNDS FOR TAXEXEMPT RETIREMENT PL	ROSICA MASSIMO	335.676
1631		SS BK AND TRUST COMPANY INV FUNDS FOR TAXEXEMPT RETIREMENT PL	ROSICA MASSIMO	379.026

ASSEMBLEA ORDINARIA

10 MAGGIO 2018

Segreteria Societaria - Ufficio Titoli



Unica convocazione

Esito della votazione sul punto 1

Bilancio di esercizio al 31 dicembre 2017 di Eni S.p.A. Deliberazioni relative. Presentazione Bilancio consolidato al 31 dicembre 2017. Relazioni degli Amministratori, del Collegio Sindacale e della Società di revisione.

Elenco Favorevoli

SCHEDA	VPC	NOMINATIVO AZIONISTA	DELEGATO	NUMERO DI AZIONI TOTALE
1870		SS BK AND TRUST COMPANY INV FUNDS FOR TAXEXEMPT RETIREMENT PL ROSICA MASSIMO		2.176.563
1871		SS BK AND TRUST COMPANY INV FUNDS FOR TAXEXEMPT RETIREMENT PL ROSICA MASSIMO		3.294.113
1867		SS BK AND TRUST COMPANY INV FUNDS FOR TAXEXEMPT RETIREMENT PL ROSICA MASSIMO		4.657.133
1639		SS FTSE DEV COMPREHENSIVE FACTOR IND NON-LENDING COMMON TRU FD ROSICA MASSIMO		30.624
1637		SSGA FTSE RAFI DEVELOPED 1000 INDEX NON-LENDING COMMON TR F ROSICA MASSIMO		98.765
94		SSGA GLOBAL TEMC STRAT POOL ROSICA MASSIMO		5.534
2373		SSGA GROSS ROLL UP UNIT TRUST ROSICA MASSIMO		76.568
1633		SSGA INTERNATIONAL ALPHA NON-LENDING QP COMMON TRUST FUND ROSICA MASSIMO		44.869
1785		SSGA INTERNATIONAL STOCK SELECTION FUND ROSICA MASSIMO		281.798
1502		SSGA MSCI ACWI EX-USA INDEX NON-LENDING DAILY TRUST ROSICA MASSIMO		54.881
1641		SSGA MSCI EUROPE SCREENED INDEX NON-LENDING COMMON TRUST FUND ROSICA MASSIMO		263.348
1634		SSGA RUSSELL FD GL EX-US INDEX NONLENDING QP COMMON TRUST FUND ROSICA MASSIMO		98.998
1635		SSGA S+P GLB LARGEMIDCAP NAT RES INDEX NON-LEND QP COMM TR F ROSICA MASSIMO		234.143
1515		SSGA SPDR ETFS EUROPE I PUBLIC LIMITED COMPANY ROSICA MASSIMO		2.289
1514		SSGA SPDR ETFS EUROPE I PUBLIC LIMITED COMPANY ROSICA MASSIMO		95.521
1516		SSGA SPDR ETFS EUROPE I PUBLIC LIMITED COMPANY ROSICA MASSIMO		231.424
1518		SSGA SPDR ETFS EUROPE II PUBLIC LIMITED COMPANY ROSICA MASSIMO		1.302
1517		SSGA SPDR ETFS EUROPE II PUBLIC LIMITED COMPANY ROSICA MASSIMO		86.503
1519		SSGA SPDR ETFS EUROPE II PUBLIC LIMITED COMPANY ROSICA MASSIMO		165.927
1520		SSGA SPDR ETFS EUROPE II PUBLIC LIMITED COMPANY ROSICA MASSIMO		239.082
1521		SSGA SPDR ETFS EUROPE II PUBLIC LIMITED COMPANY ROSICA MASSIMO		322.868
1951		SSTL LIONTRUST FUND PARTNERS LLP - LIONTRUST EURO INCOME FUND AGOSTINI ANTONIO		152.038
1950		SSTL LIONTRUST FUND PARTNERS LLP-LIONTRUST EUR ENHANCED INC FD AGOSTINI ANTONIO		47.668

ASSEMBLEA ORDINARIA

10 MAGGIO 2018

Segreteria Societaria - Ufficio Titoli



Unica convocazione

Esito della votazione sul punto 1

Bilancio di esercizio al 31 dicembre 2017 di Eni S.p.A. Deliberazioni relative. Presentazione Bilancio consolidato al 31 dicembre 2017. Relazioni degli Amministratori, del Collegio Sindacale e della Società di revisione.

Elenco Favorevoli

SCHEDA	VPC	NOMINATIVO AZIONISTA	DELEGATO	NUMERO DI AZIONI TOTALE
1964		ST GEN RESERVE F OF THE MINISTRY FINANCE OF SULTANATE OF OMAN	AGOSTINI ANTONIO	86.930
201		ST PF UNILEVER POS SCREENING PANEUR	AGOSTINI ANTONIO	640.000
2234		ST. JOSEPH HEALTH SYSTEM	AGOSTINI ANTONIO	4.562
916		ST. SPOORWEGPFDS MANDAAT BLACKROCK	ROSICA MASSIMO	47.665
1510		STANDARD LIFE INV GLO ABS RETURN STRAT MASTER FUND LTD.	AGOSTINI ANTONIO	1.451.670
1511		STANDARD LIFE INVEST GLOBAL FOCUSED STRATEGIES MASTER FUND LTD	AGOSTINI ANTONIO	245.454
1512		STANDARD LIFE INVESTMENTS MULTI ASSET CLASS FUND LP	AGOSTINI ANTONIO	294.606
2983		STANDARD LIFE WEALTH INTERNATIONAL LTD	AGOSTINI ANTONIO	1.500
3750		STARFUND (ING IM)	AGOSTINI ANTONIO	700.000
1341		STATE FARM MUTUAL FUND TRUST, INTERNATIONAL INDEX FUND	ROSICA MASSIMO	50.497
1103		STATE FARM VARIABLE PRODUCT TRUST, INTERNATIONAL EQ INDEX F	ROSICA MASSIMO	56.446
1802		STATE OF ALASKA RETIREMENT AND BENEFITS PLANS	ROSICA MASSIMO	104.504
1801		STATE OF ALASKA RETIREMENT AND BENEFITS PLANS	ROSICA MASSIMO	1.460.616
1252		STATE OF ALASKA RETIREMENT AND BENEFITS PLANS	AGOSTINI ANTONIO	239.554
3291		STATE OF CALIFORNIA MASTER TRUST	ROSICA MASSIMO	169.082
2212		STATE OF IDAHO ENDOWMENT FUND INVESTMENT BOARD	ROSICA MASSIMO	7.763
2213		STATE OF IDAHO ENDOWMENT FUND INVESTMENT BOARD	ROSICA MASSIMO	17.515
2063		STATE OF UTAH, SCHOOL AND INSTITUTIONAL TRUST FUNDS	AGOSTINI ANTONIO	56.459
8		STATE OF WISCONSIN INVESTMENT BOARD	AGOSTINI ANTONIO	97.039
11		STATE OF WISCONSIN INVESTMENT BOARD	AGOSTINI ANTONIO	238.781
9		STATE OF WISCONSIN INVESTMENT BOARD	AGOSTINI ANTONIO	726.674
10		STATE OF WISCONSIN INVESTMENT BOARD	AGOSTINI ANTONIO	793.168
3325		STATE OF WYOMING	ROSICA MASSIMO	134.294

ASSEMBLEA ORDINARIA

10 MAGGIO 2018

Segreteria Societaria - Ufficio Titoli



Unica convocazione

Esito della votazione sul punto 1

Bilancio di esercizio al 31 dicembre 2017 di Eni S.p.A. Deliberazioni relative. Presentazione Bilancio consolidato al 31 dicembre 2017. Relazioni degli Amministratori, del Collegio Sindacale e della Società di revisione.

Elenco Favorevoli

SCHEDA	VPC	NOMINATIVO AZIONISTA	DELEGATO	NUMERO DI AZIONI TOTALE
3310		STATE OF WYOMING	AGOSTINI ANTONIO	144.643
1372		STATE STREET DISCIPLINED INTERNATIONAL EQUITY FUND	ROSICA MASSIMO	2.466
1645		STATE STREET GLOBAL ADVISORS LUXEMBOURG SICAV	ROSICA MASSIMO	12.126
1650		STATE STREET GLOBAL ADVISORS LUXEMBOURG SICAV	ROSICA MASSIMO	13.115
1649		STATE STREET GLOBAL ADVISORS LUXEMBOURG SICAV	ROSICA MASSIMO	15.719
1644		STATE STREET GLOBAL ADVISORS LUXEMBOURG SICAV	ROSICA MASSIMO	20.380
1648		STATE STREET GLOBAL ADVISORS LUXEMBOURG SICAV	ROSICA MASSIMO	21.168
1643		STATE STREET GLOBAL ADVISORS LUXEMBOURG SICAV	ROSICA MASSIMO	29.857
1646		STATE STREET GLOBAL ADVISORS LUXEMBOURG SICAV	ROSICA MASSIMO	88.337
1647		STATE STREET GLOBAL ADVISORS LUXEMBOURG SICAV	ROSICA MASSIMO	129.773
1370		STATE STREET GLOBAL EQUITY EX-US INDEX PORTFOLIO	ROSICA MASSIMO	220.818
1992		STATE STREET GLOBAL EQUITY FUND	ROSICA MASSIMO	55.192
1979		STATE STREET GLOBAL INDEX PLUS TRUST	ROSICA MASSIMO	67.992
1371		STATE STREET INTERNATIONAL DEVELOPED EQUITY INDEX PORTFOLIO	ROSICA MASSIMO	513.252
1982		STATE STREET INTERNATIONAL EQUITIES INDEX TRUST	ROSICA MASSIMO	106.339
1373		STATE STREET INTERNATIONAL VALUE SPOTLIGHT FUND	ROSICA MASSIMO	3.791
1524		STATE STREET IRELAND UNIT TRUST	ROSICA MASSIMO	21.074
1525		STATE STREET IRELAND UNIT TRUST	ROSICA MASSIMO	75.896
1523		STATE STREET IRELAND UNIT TRUST	ROSICA MASSIMO	174.458
1508		STATE STREET IRELAND UNIT TRUST	ROSICA MASSIMO	300.647
1640		STATE STREET RAFI DEVELOP EX-US INDEX NON-LENDING COMMON TR FD	ROSICA MASSIMO	20.991
1876		STATE STREET TOTAL RETURN V.I.S. FUND	ROSICA MASSIMO	68.934
1958		STATE STREET TRUSTEES LIMITED ATF FP MITON INCOME FUND	ROSICA MASSIMO	77.200

ASSEMBLEA ORDINARIA

10 MAGGIO 2018

Segreteria Societaria - Ufficio Titoli



Unica convocazione

Esito della votazione sul punto 1

Bilancio di esercizio al 31 dicembre 2017 di Eni S.p.A. Deliberazioni relative. Presentazione Bilancio consolidato al 31 dicembre 2017. Relazioni degli Amministratori, del Collegio Sindacale e della Società di revisione.

Elenco Favorevoli

SCHEDA	VPC	NOMINATIVO AZIONISTA	DELEGATO	NUMERO DI AZIONI TOTALE
1933		STATE STREET TRUSTEES LTD ATF	ABERDEEN CAPITAL TRUST AGOSTINI ANTONIO	10.702
2402		STATE TEACHERS RETIREMENT SYSTEM OF OHIO	AGOSTINI ANTONIO	34.847
2401		STATE TEACHERS RETIREMENT SYSTEM OF OHIO	AGOSTINI ANTONIO	1.538.513
2284		STATE UNIVERSITIES RETIREMENT SYSTEM	ROSICA MASSIMO	72.300
2285		STATE UNIVERSITIES RETIREMENT SYSTEM	ROSICA MASSIMO	172.290
2105		STATES OF JERSEY COMMON INVESTMENT FUND	AGOSTINI ANTONIO	11.488
3534		STAUBLI 50 50 CREDIT MUTUEL FCPE	ROSICA MASSIMO	5.000
3533		STAUBLI 80 20 CREDIT MUTUEL FCPE	ROSICA MASSIMO	5.000
3381		STEADYHAND GLOBAL EQUITY FUND	AGOSTINI ANTONIO	188.227
919		STG BEDRIJFSTAKPFDS V H	AGOSTINI ANTONIO	30.069
920		STG BPF VD DETAILHANDEL MND BLACKROCK MSCI EMEA	AGOSTINI ANTONIO	454.367
915		STG BPF VOOR HET LEVENSMID. BEDRIJF IPM	ROSICA MASSIMO	245.748
918		STG PFDS ACHMEA MANDAAT BLACKROCK	AGOSTINI ANTONIO	138.468
914		STG PFDS CORP EXPRESS MANDAAT ALLIANCE CAPITA	AGOSTINI ANTONIO	15.894
3067		STICHT BEDRIJ MEDIA PNO	AGOSTINI ANTONIO	185.534
1255		STICHTING BEDRIJFSPENSIOENFONDS VOOR HET BAKKERSBEDRIJF	AGOSTINI ANTONIO	42.551
1254		STICHTING BEDRIJFSPENSIOENFONDS VOOR HET BAKKERSBEDRIJF	AGOSTINI ANTONIO	179.141
2412		STICHTING BEDRIJFST VOOR HET BEROEPSVERVOER OVER DE WEG	ROSICA MASSIMO	674.565
2409		STICHTING BEDRIJFST VOOR HET SCHOONMAAK EN GLAZ	AGOSTINI ANTONIO	113.519
2410		STICHTING BEDRIJFSTAKPENSIOENFONDS ZORGVERZEKERAARS	AGOSTINI ANTONIO	131.311
2414		STICHTING DELA DEPOSITARY AND MANAGEMENT	AGOSTINI ANTONIO	127.355
2413		STICHTING DELA DEPOSITARY AND MANAGEMENT	AGOSTINI ANTONIO	237.170
1959		STICHTING F AND C MULTI MANAGER EUROPEAN EQUITY ACTIVE	AGOSTINI ANTONIO	214.728

ASSEMBLEA ORDINARIA

10 MAGGIO 2018

Segreteria Societaria - Ufficio Titoli



Unica convocazione

Esito della votazione sul punto 1

Bilancio di esercizio al 31 dicembre 2017 di Eni S.p.A. Deliberazioni relative. Presentazione Bilancio consolidato al 31 dicembre 2017. Relazioni degli Amministratori, del Collegio Sindacale e della Società di revisione.

Elenco Favorevoli

SCHEDA	VPC	NOMINATIVO AZIONISTA	DELEGATO	NUMERO DI AZIONI TOTALE
2407		STICHTING FONDS 1818 TOT NUT VAN HET ALGEMEEN	AGOSTINI ANTONIO	6.839
2324		STICHTING HEINEKEN PENSIOENFONDS	ROSICA MASSIMO	477.108
639		STICHTING MN SERVICES AANDELENFONDS EUROPA.	AGOSTINI ANTONIO	236.781
3069		STICHTING PENSIOENFONDS AHOLD	AGOSTINI ANTONIO	149.944
2332		STICHTING PENSIOENFONDS APF	AGOSTINI ANTONIO	28.941
2411		STICHTING PENSIOENFONDS CAMPINA	AGOSTINI ANTONIO	1.202
1955		STICHTING PENSIOENFONDS CHEMOURS NEDERLAND	ROSICA MASSIMO	17.673
2327		STICHTING PENSIOENFONDS IBM NEDERLAND	AGOSTINI ANTONIO	15.479
2415		STICHTING PENSIOENFONDS ING	AGOSTINI ANTONIO	276.468
3282		STICHTING PENSIOENFONDS MEDISCH SPECIALI	AGOSTINI ANTONIO	117.014
640		STICHTING PENSIOENFONDS METAAL	AGOSTINI ANTONIO	1.069.680
641		STICHTING PENSIOENFONDS METAAL EN T MN SERVICES	AGOSTINI ANTONIO	103.784
917		STICHTING PENSIOENFONDS OPENBAAR VERVOER	ROSICA MASSIMO	15.142
2328		STICHTING PENSIOENFONDS SAGITTARIUS	ROSICA MASSIMO	81.824
281		STICHTING PENSIOENFONDS UWV	AGOSTINI ANTONIO	258.564
2339		STICHTING PENSIOENFONDS VAN DE METALEKTRO (PME)	AGOSTINI ANTONIO	49.047
2338		STICHTING PENSIOENFONDS VAN DE METALEKTRO (PME)	AGOSTINI ANTONIO	373.149
2337		STICHTING PENSIOENFONDS VAN DE METALEKTRO (PME)	AGOSTINI ANTONIO	676.560
3315		STICHTING PENSIOENFONDS VOOR HUISARTSEN	AGOSTINI ANTONIO	159.273
643		STICHTING PGGM DEPOSITARY	AGOSTINI ANTONIO	30.465
642		STICHTING PGGM DEPOSITARY	AGOSTINI ANTONIO	1.454.051
644		STICHTING PGGM DEPOSITARY.	AGOSTINI ANTONIO	28.007
386		STICHTING RABOBANK PENSIOENFONDS	AGOSTINI ANTONIO	136.134

ASSEMBLEA ORDINARIA

10 MAGGIO 2018

Segreteria Societaria - Ufficio Titoli



Unica convocazione

Esito della votazione sul punto 1

Bilancio di esercizio al 31 dicembre 2017 di Eni S.p.A. Deliberazioni relative. Presentazione Bilancio consolidato al 31 dicembre 2017. Relazioni degli Amministratori, del Collegio Sindacale e della Società di revisione.

Elenco Favorevoli

SCHEDA	VPC	NOMINATIVO AZIONISTA	DELEGATO	NUMERO DI AZIONI TOTALE
3276		STICHTING SHELL PENSIOENFONDS	AGOSTINI ANTONIO	147.918
3277		STICHTING SHELL PENSIOENFONDS	AGOSTINI ANTONIO	302.857
1960		STICHTING TRUST F AND C UNHEDGE	AGOSTINI ANTONIO	59.529
2064		STP NUCLEAR OPERATING COMPANY RETIREMENT TRUST	AGOSTINI ANTONIO	619
2334		STRATHCLYDE PENSION FUND	ROSICA MASSIMO	2.445.842
16		SUBSIDIZED SCHOOLS P FUND NORTHERN	ROSICA MASSIMO	52.506
3292		SUEBIA FONDS	ROSICA MASSIMO	208.409
3304		SUEBIA-UNIVERSAL-FONDS	ROSICA MASSIMO	16.636
2929		SUEWE COFONDS	AGOSTINI ANTONIO	50.000
2366		SUMMIT INVESTMENT FUNDS PLC	AGOSTINI ANTONIO	25.106
2367		SUMMIT INVESTMENT FUNDS PLC	AGOSTINI ANTONIO	51.165
2364		SUMMIT MUTUAL FUNDS PUBLIC LIMITED COMPANY	AGOSTINI ANTONIO	9.029
2365		SUMMIT MUTUAL FUNDS PUBLIC LIMITED COMPANY	AGOSTINI ANTONIO	38.096
3701		SUN LIFE MFS DIVIDEND INCOME FUND	ROSICA MASSIMO	20.202
3699		SUN LIFE MFS LOW VOLATILY INTERNATION	ROSICA MASSIMO	2.214
3700		SUN LIFE MFS MONTHLY INCOME FUND	ROSICA MASSIMO	5.329
1360		SUNAMERICA SERIES TRUST MFS TOTAL RETURN PORTFOLIO	AGOSTINI ANTONIO	50.997
1359		SUNAMERICA SERIES TRUST SA FRANKLIN FOREIGN VALUE PORTFOLIO	AGOSTINI ANTONIO	907.015
1363		SUNAMERICA SERIES TRUST- SA BLACKROCK VCP GLO MUL ASSET PTF	AGOSTINI ANTONIO	15.795
1364		SUNAMERICA SERIES TRUST- SA SCHRODERS VCP GLO ALLOC PORTFOLIO	AGOSTINI ANTONIO	22.273
1997		SUNSUPER SUPERANNUATION FUND	ROSICA MASSIMO	6.074
1527		SUNSUPER SUPERANNUATION FUND	ROSICA MASSIMO	94.277
2000		SUNSUPER SUPERANNUATION FUND	ROSICA MASSIMO	159.262

ASSEMBLEA ORDINARIA

10 MAGGIO 2018

Segreteria Societaria - Ufficio Titoli



Unica convocazione

Esito della votazione sul punto 1

Bilancio di esercizio al 31 dicembre 2017 di Eni S.p.A. Deliberazioni relative. Presentazione Bilancio consolidato al 31 dicembre 2017. Relazioni degli Amministratori, del Collegio Sindacale e della Società di revisione.

Elenco Favorevoli

SCHEDA	VPC	NOMINATIVO AZIONISTA	DELEGATO	NUMERO DI AZIONI TOTALE
1998		SUNSUPER SUPERANNUATION FUND	ROSICA MASSIMO	881.246
1999		SUNSUPER SUPERANNUATION FUND	AGOSTINI ANTONIO	51.783
3186		SUPERANNUATION FUNDS MANAGEMENT CORPORATION OF SOUTH AUSTRALIA	AGOSTINI ANTONIO	187.232
1528		SUPERVALU INC. MASTER INVESTMENT TRUST	AGOSTINI ANTONIO	12.831
905		SURAVENIR ACTIONS PROTECT	AGOSTINI ANTONIO	646.000
907		SURAVENIR ACTIONS PROTECT II	AGOSTINI ANTONIO	506.000
3293		SUZUKA INKA	ROSICA MASSIMO	63.860
3083		SWISS LIFE LUXEMBOURG SA	AGOSTINI ANTONIO	281
3081		SWISS LIFE LUXEMBOURG SA	AGOSTINI ANTONIO	3.104
3082		SWISS LIFE LUXEMBOURG SA	AGOSTINI ANTONIO	13.304
3085		SWISS LIFE LUXEMBOURG SA	AGOSTINI ANTONIO	69.500
3086		SWISS LIFE LUXEMBOURG SA	AGOSTINI ANTONIO	87.261
3723		SWISS NATIONAL BANK	ROSICA MASSIMO	10.227.925
3724		SWISSCANTO FONDSLEITUNG AG	AGOSTINI ANTONIO	181.216
3725		SWISSCANTO FONDSLEITUNG AG	AGOSTINI ANTONIO	755.365
1117		SYLVAN PARTNERS, LLC	ROSICA MASSIMO	8.629
367		SYNGENTA UK PZENA	ROSICA MASSIMO	121.585
3255		T ROWE PRICE GLOBAL ALLOCATION FUND INC	AGOSTINI ANTONIO	2.611
3243		T ROWE PRICE INTERNATIONAL EQUITY INDEX	AGOSTINI ANTONIO	91.790
3364		T ROWE PRICE INTL CORE EQUITY TRUST	AGOSTINI ANTONIO	2.876
3804		T. ROWE PRICE FUNDS SICAV	AGOSTINI ANTONIO	8.238
3781		T. ROWE PRICE FUNDS SICAV	AGOSTINI ANTONIO	91.978
3780		T. ROWE PRICE FUNDS SICAV	AGOSTINI ANTONIO	560.158

ASSEMBLEA ORDINARIA

10 MAGGIO 2018

Segreteria Societaria - Ufficio Titoli



Unica convocazione

Esito della votazione sul punto 1

Bilancio di esercizio al 31 dicembre 2017 di Eni S.p.A. Deliberazioni relative. Presentazione Bilancio consolidato al 31 dicembre 2017. Relazioni degli Amministratori, del Collegio Sindacale e della Società di revisione.

Elenco Favorevoli

SCHEDA	VPC	NOMINATIVO AZIONISTA	DELEGATO	NUMERO DI AZIONI TOTALE
3111		T. ROWE PRICE FUNDS SICAV	AGOSTINI ANTONIO	1.524
3230		T. ROWE PRICE INST.INTL. GROWTH EQ. FUND	AGOSTINI ANTONIO	301.741
3256		T. ROWE PRICE INT INC. EUROPEAN STOCK FU	AGOSTINI ANTONIO	1.350.831
3234		T. ROWE PRICE INTERNATIONAL CONCENTRATED	AGOSTINI ANTONIO	72.791
1061		T. ROWE PRICE INTL CONCENTRATED EQUITY POOL	AGOSTINI ANTONIO	1.531
3330		T. ROWE PRICE FUNDS OEIC - CONTINENTAL EU	AGOSTINI ANTONIO	1.727
1339		TANGERINE BALANCED GROWTH PORTFOLIO	ROSICA MASSIMO	30.238
1337		TANGERINE BALANCED INCOME PORTFOLIO	ROSICA MASSIMO	4.890
1338		TANGERINE BALANCED PORTFOLIO	ROSICA MASSIMO	34.274
1340		TANGERINE EQUITY GROWTH PORTFOLIO	ROSICA MASSIMO	31.324
2131		TANYA AND CHARLES BRANDES FOUNDATION	ROSICA MASSIMO	10.623
684		TASPLAN SUPERANNUATION FUND.	AGOSTINI ANTONIO	236.169
1307		TAX - MANAGED INTERNATIONAL EQUITY PORTFOLIO	AGOSTINI ANTONIO	14.674
2329		TAYSIDE PENSION FUND	AGOSTINI ANTONIO	158.060
3176		TCORPIM INTERNATIONAL SHARE (UNHEDGED) F	AGOSTINI ANTONIO	25.436
1064		TD EMERALD INTERNATIONAL EQUITY INDEX FUND	AGOSTINI ANTONIO	570.854
1063		TD EMERALD LOW VOLATILITY GLOBAL EQUITY NON-TAXABLE INVESTOR PFT	AGOSTINI ANTONIO	27.140
1062		TD EMERALD LOW VOLATILITY GLOBAL EQUITY POOLED FUND TRUST	AGOSTINI ANTONIO	33.531
1066		TD EUROPEAN INDEX FUND .	AGOSTINI ANTONIO	19.617
1067		TD INTERNATIONAL EQUITY INDEX ETF	AGOSTINI ANTONIO	2.400
1065		TD INTERNATIONAL INDEX FUND	AGOSTINI ANTONIO	93.021
375		TEA BLACKROCK INC INTL	ROSICA MASSIMO	587.333
1549		TEACHER RETIREMENT SYSTEM OF TEXAS	AGOSTINI ANTONIO	12.945

ASSEMBLEA ORDINARIA

10 MAGGIO 2018

Segreteria Societaria - Ufficio Titoli



Unica convocazione

Esito della votazione sul punto 1

Bilancio di esercizio al 31 dicembre 2017 di Eni S.p.A. Deliberazioni relative. Presentazione Bilancio consolidato al 31 dicembre 2017. Relazioni degli Amministratori, del Collegio Sindacale e della Società di revisione.

Elenco Favorevoli

SCHEDA	VPC	NOMINATIVO AZIONISTA	DELEGATO	NUMERO DI AZIONI TOTALE
1537		TEACHER RETIREMENT SYSTEM OF TEXAS	AGOSTINI ANTONIO	14.359
1548		TEACHER RETIREMENT SYSTEM OF TEXAS	AGOSTINI ANTONIO	24.055
1860		TEACHER RETIREMENT SYSTEM OF TEXAS	AGOSTINI ANTONIO	39.754
1550		TEACHER RETIREMENT SYSTEM OF TEXAS	AGOSTINI ANTONIO	42.820
1859		TEACHER RETIREMENT SYSTEM OF TEXAS	AGOSTINI ANTONIO	58.475
1857		TEACHER RETIREMENT SYSTEM OF TEXAS	AGOSTINI ANTONIO	131.904
1551		TEACHER RETIREMENT SYSTEM OF TEXAS	AGOSTINI ANTONIO	416.084
1858		TEACHER RETIREMENT SYSTEM OF TEXAS	AGOSTINI ANTONIO	1.400.000
689		TEACHER RETIREMENT SYSTEM OF TEXAS ALTERNATIVE RISK PREMIA (ARP)	AGOSTINI ANTONIO	125.630
1104		TEACHERS' RETIREMENT SYSTEM OF THE STATE OF ILLINOIS	ROSICA MASSIMO	34.990
1776		TEACHERS' RETIREMENT SYSTEM OF THE STATE OF ILLINOIS	ROSICA MASSIMO	361.170
1775		TEACHERS' RETIREMENT SYSTEM OF THE STATE OF ILLINOIS	ROSICA MASSIMO	903.585
1105		TEACHERS' RETIREMENT SYSTEM OF THE STATE OF ILLINOIS	AGOSTINI ANTONIO	293.171
2286		TEACHERS'S RETIREMENT SYSTEM OF OKLAHOMA	AGOSTINI ANTONIO	247.738
3606		TELSTRA SUPERANNUATION SCHEME	ROSICA MASSIMO	388.551
3175		TELSTRA SUPERANNUATION SCHEME	AGOSTINI ANTONIO	28.349
3181		TEMPLETON EAFE DEVELOPED MARKETS FUND	AGOSTINI ANTONIO	200.874
3142		TEMPLETON EX-JAPAN GLOBAL EQUITY FUND LT	AGOSTINI ANTONIO	9.779
3223		TEMPLETON FOREIGN FUND	ROSICA MASSIMO	7.552.934
114		TEMPLETON GLOBAL BALANCED FUND	ROSICA MASSIMO	358.817
3199		TEMPLETON GLOBAL EQUITY TRUST	ROSICA MASSIMO	583.447
3198		TEMPLETON GLOBAL GROWTH FUND LIMITED	ROSICA MASSIMO	164.223
3257		TEMPLETON GLOBAL OPPORTUNITIES TRUST	ROSICA MASSIMO	195.591

ASSEMBLEA ORDINARIA

10 MAGGIO 2018

Segreteria Societaria - Ufficio Titoli



Unica convocazione

Esito della votazione sul punto 1

Bilancio di esercizio al 31 dicembre 2017 di Eni S.p.A. Deliberazioni relative. Presentazione Bilancio consolidato al 31 dicembre 2017. Relazioni degli Amministratori, del Collegio Sindacale e della Società di revisione.

Elenco Favorevoli

SCHEDA	VPC	NOMINATIVO AZIONISTA	DELEGATO	NUMERO DI AZIONI TOTALE
3203		TEMPLETON GLOBAL STOCK TRUST	ROSICA MASSIMO	316.159
3197		TEMPLETON GLOBAL TRUST FUND	ROSICA MASSIMO	81.668
3169		TEMPLETON GROWTH FUND II LIMITED	AGOSTINI ANTONIO	6.358
3288		TEMPLETON GROWTH FUND INC.	ROSICA MASSIMO	13.163.395
3158		TEMPLETON GROWTH FUND, LTD.	AGOSTINI ANTONIO	638.150
3258		TEMPLETON INSTIT.FUNDS-INTL.EQUITY SERIE	ROSICA MASSIMO	2.684.985
3226		TEMPLETON INSTITUTIONAL FUNDS - GLOBAL E	ROSICA MASSIMO	179.243
1545		TEMPLETON INTERNATIONAL EQUITY FUND	ROSICA MASSIMO	1.277.932
3160		TEMPLETON INTERNATIONAL EQUITY TRUST	AGOSTINI ANTONIO	403.980
3201		TEMPLETON INTERNATIONAL STOCK FUND	ROSICA MASSIMO	530.512
3200		TEMPLETON INTERNATIONAL STOCK TRUST	ROSICA MASSIMO	295.837
3204		TEMPLETON MASTER TRUST - SERIES 1	ROSICA MASSIMO	259.077
3245		TEMPLETON NVIT INTERNATIONAL VALUE FUND	ROSICA MASSIMO	176.169
645		TEMPLETON SELECT GLOBAL EQUITY FUND	ROSICA MASSIMO	5.475
3311		TEMPLETON WORLD FUND	ROSICA MASSIMO	5.225.004
1547		TENNESSEE CONSOLIDATED RETIREMENT SYSTEM	AGOSTINI ANTONIO	1.251.418
442		TENNESSEE VALLEY AUTHORITY RETIREMENT SYSTEM	AGOSTINI ANTONIO	80.580
1096		TERRONI GIUSEPPINA ALICE	TERRONI PIERRE	3.000
1095		TERRONI PIERRE		6.800
1428		TEXAS MUNICIPAL RETIREMENT SYSTEM	ROSICA MASSIMO	485.967
3623		TFL PENSION FUND	ROSICA MASSIMO	1.025.257
462		TGIT TEMPLETON GLOBAL BALANCED FUND	ROSICA MASSIMO	1.582.500
77		THE ALAIN LEGER FAMILY TRUST	ROSICA MASSIMO	20.410

ASSEMBLEA ORDINARIA

10 MAGGIO 2018

Segreteria Societaria - Ufficio Titoli



Unica convocazione

Esito della votazione sul punto 1

Bilancio di esercizio al 31 dicembre 2017 di Eni S.p.A. Deliberazioni relative. Presentazione Bilancio consolidato al 31 dicembre 2017. Relazioni degli Amministratori, del Collegio Sindacale e della Società di revisione.

Elenco Favorevoli

SCHEDA	VPC	NOMINATIVO AZIONISTA	DELEGATO	NUMERO DI AZIONI TOTALE
187		THE AMERICAN UNIVERSITY IN CAIRO	ROSICA MASSIMO	3.725
1909		THE ARROWSTREET COMMON CONTRACTUAL FUND	AGOSTINI ANTONIO	33.070
1907		THE ARROWSTREET COMMON CONTRACTUAL FUND	AGOSTINI ANTONIO	295.879
1908		THE ARROWSTREET COMMON CONTRACTUAL FUND	AGOSTINI ANTONIO	580.649
430		THE BANK OF NEW YORK MELLON CORPORATION RETIREMENT PLANS MASTER TRUST	ROSICA MASSIMO	112.994
3147		THE BARCLAYS BANK UK RETIREMENT FUND	AGOSTINI ANTONIO	10.941
2326		THE BOARD OF THE PENSION PROTECTION FUND	AGOSTINI ANTONIO	86.507
3210		THE BOEING COMPANY EMPLOYEE RETIREMENT PLANS MASTER TRUST	ROSICA MASSIMO	689.051
3179		THE BOEING COMPANY EMPLOYEE RETIREMENT PLANS MASTER TRUST	AGOSTINI ANTONIO	214.394
2037		THE BOEING COMPANY EMPLOYEES SAVINGS PLANS MASTER TRUST	ROSICA MASSIMO	313.867
2038		THE BOEING COMPANY EMPLOYEES SAVINGS PLANS MASTER TRUST	AGOSTINI ANTONIO	145.184
1016		THE CANADA LIFE ASSURANCE COMPANY	ROSICA MASSIMO	9.053
1015		THE CANADA LIFE ASSURANCE COMPANY	AGOSTINI ANTONIO	12.186
1014		THE CANADA LIFE ASSURANCE COMPANY	AGOSTINI ANTONIO	31.654
1017		THE CANADA LIFE ASSURANCE COMPANY	AGOSTINI ANTONIO	35.436
1013		THE CANADA LIFE ASSURANCE COMPANY	AGOSTINI ANTONIO	75.323
105		THE COMMONWEALTH FUND	AGOSTINI ANTONIO	1.536
264		THE EUROPEAN CENTRAL BANK	AGOSTINI ANTONIO	90.791
2350		THE EUROPEAN INVESTMENT TRUST PLC	AGOSTINI ANTONIO	1.076.016
1308		THE GABELLI EQUITY INCOME FUND	ROSICA MASSIMO	29.000
1309		THE GABELLI GLOBAL UTILITY & INCOME TRUST	ROSICA MASSIMO	1.000
14		THE GOVERNMENT EMPLOYEES PENSION FUND GEPF	AGOSTINI ANTONIO	94.527
3378		THE GREAT-WEST LIFE ASSURANCE COMPAN	AGOSTINI ANTONIO	99.155

ASSEMBLEA ORDINARIA

10 MAGGIO 2018

Segreteria Societaria - Ufficio Titoli



Unica convocazione

Esito della votazione sul punto 1

Bilancio di esercizio al 31 dicembre 2017 di Eni S.p.A. Deliberazioni relative. Presentazione Bilancio consolidato al 31 dicembre 2017. Relazioni degli Amministratori, del Collegio Sindacale e della Società di revisione.

Elenco Favorevoli

SCHEDA	VPC	NOMINATIVO AZIONISTA	DELEGATO	NUMERO DI AZIONI TOTALE
1029		THE GREAT-WEST LIFE ASSURANCE COMPANY	ROSICA MASSIMO	35.060
1028		THE GREAT-WEST LIFE ASSURANCE COMPANY	AGOSTINI ANTONIO	18.371
1031		THE GREAT-WEST LIFE ASSURANCE COMPANY	AGOSTINI ANTONIO	21.234
1027		THE GREAT-WEST LIFE ASSURANCE COMPANY	AGOSTINI ANTONIO	43.823
1327		THE HARTFORD GLOBAL ALL- ASSET FUND	ROSICA MASSIMO	6.575
1326		THE HARTFORD GLOBAL REAL ASSET FUND	ROSICA MASSIMO	67.975
1323		THE HARTFORD INTERNATIONAL GROWTH FUND	ROSICA MASSIMO	133.283
1325		THE HARTFORD INTERNATIONAL VALUE FUND	ROSICA MASSIMO	2.607.118
18		THE HARTFORD RETIREMENT PLAN TRUST FOR US EMPLOYEES	ROSICA MASSIMO	58.369
2211		THE HEALTH FOUNDATION	AGOSTINI ANTONIO	36.386
3206		THE INVESTMENT COMPANY OF AMERICA	ROSICA MASSIMO	11.785.561
2112		THE JBUT MASTER INVESTMENT PARTNERSHIP LLP	ROSICA MASSIMO	6.293
2061		THE MACKENZIE 1995 TRUST DTD JULY 21, 1995	AGOSTINI ANTONIO	34.570
95		THE MANUFACTURERS LIFE INSURANCE COMPANY	AGOSTINI ANTONIO	152.685
1219		THE MAS TR BK OF JAPAN,LTD.ATF GL BL RK CON FD K(FOR QII ONLY)	AGOSTINI ANTONIO	12.727
1233		THE MASTER TR BK OF JP LTD ATF INVESCO DEV COUNT EQ INDEX M F	AGOSTINI ANTONIO	257
3345		THE MASTER TRUST BANK OF JAPAN	ROSICA MASSIMO	12.982
3316		THE MASTER TRUST BANK OF JAPAN	ROSICA MASSIMO	74.670
3355		THE MASTER TRUST BANK OF JAPAN	ROSICA MASSIMO	115.935
3354		THE MASTER TRUST BANK OF JAPAN	ROSICA MASSIMO	173.627
3270		THE MASTER TRUST BANK OF JAPAN LTD	ROSICA MASSIMO	3.405.645
3286		THE MASTER TRUST BANK OF JAPAN LTD	AGOSTINI ANTONIO	3.267.664
3346		THE MASTER TRUST BANK OF JAPAN LTD	AGOSTINI ANTONIO	17.825

ASSEMBLEA ORDINARIA

10 MAGGIO 2018

Segreteria Societaria - Ufficio Titoli



Unica convocazione

Esito della votazione sul punto 1

Bilancio di esercizio al 31 dicembre 2017 di Eni S.p.A. Deliberazioni relative. Presentazione Bilancio consolidato al 31 dicembre 2017. Relazioni degli Amministratori, del Collegio Sindacale e della Società di revisione.

Elenco Favorevoli

SCHEDA	VPC	NOMINATIVO AZIONISTA	DELEGATO	NUMERO DI AZIONI TOTALE
3271		THE MASTER TRUST BANK OF JAPAN LTD	AGOSTINI ANTONIO	2.877.171
2803		THE MASTER TRUST BANK OF JAPAN LTD	AGOSTINI ANTONIO	1.880
2804		THE MASTER TRUST BANK OF JAPAN LTD	AGOSTINI ANTONIO	3.399
2796		THE MASTER TRUST BANK OF JAPAN LTD	AGOSTINI ANTONIO	8.800
2815		THE MASTER TRUST BANK OF JAPAN LTD	AGOSTINI ANTONIO	11.933
2864		THE MASTER TRUST BANK OF JAPAN LTD	AGOSTINI ANTONIO	16.200
2838		THE MASTER TRUST BANK OF JAPAN LTD	AGOSTINI ANTONIO	24.758
2802		THE MASTER TRUST BANK OF JAPAN LTD	AGOSTINI ANTONIO	34.135
3344		THE MASTER TRUST BANK OF JAPAN, LTD AS TRUSTEE FOR MORGAN STANLEY DEVELOPED	ROSICA MASSIMO	62.915
3272		THE MASTER TRUST BANK OF JAPAN, LTD AS TRUSTEE FOR MUTB400045796	AGOSTINI ANTONIO	3.352.560
3283		THE MASTER TRUST BANK OF JAPAN, LTD. AS TRUSTEE FOR MUTB400045792	ROSICA MASSIMO	2.828.086
1203		THE MASTER TRUST BK OF JP LTD: HITACHI FOREIGN EQ INDEX MF	ROSICA MASSIMO	51.141
1236		THE MASTER TRUST BK OF JP RE F RUSSELL INV (JP) INTL EQUITY F	ROSICA MASSIMO	13.445
1235		THE MASTER TRUST BK OF JP RE F RUSSELL INV (JP) INTL EQUITY F	ROSICA MASSIMO	31.660
1099		THE METHODIST HOSPITAL	ROSICA MASSIMO	124.373
647		THE NOMURA TRUST AND BANKING CO LTD	AGOSTINI ANTONIO	3.785
646		THE NOMURA TRUST AND BANKING CO LTD	AGOSTINI ANTONIO	51.366
2204		THE NORTHERN TRUST COMPANY SUB-ADVISED COLLECTIVE FUNDS TRUST	ROSICA MASSIMO	338.036
2203		THE NORTHERN TRUST COMPANY SUB-ADVISED COLLECTIVE FUNDS TRUST	AGOSTINI ANTONIO	91.500
1403		THE PRUDENTIAL INSURANCE COMPANY OF AMERICA	ROSICA MASSIMO	89.666
1404		THE PRUDENTIAL INSURANCE COMPANY OF AMERICA	ROSICA MASSIMO	115.451
1623		THE PRUDENTIAL INSURANCE COMPANY OF AMERICA	AGOSTINI ANTONIO	40.600
2153		THE PUBLIC INSTITUTION FOR SOCIAL SECURITY	ROSICA MASSIMO	129.315

ASSEMBLEA ORDINARIA

10 MAGGIO 2018

Segreteria Societaria - Ufficio Titoli



Unica convocazione

Esito della votazione sul punto 1

Bilancio di esercizio al 31 dicembre 2017 di Eni S.p.A. Deliberazioni relative. Presentazione Bilancio consolidato al 31 dicembre 2017. Relazioni degli Amministratori, del Collegio Sindacale e della Società di revisione.

Elenco Favorevoli

SCHEDA	VPC	NOMINATIVO AZIONISTA	DELEGATO	NUMERO DI AZIONI TOTALE
2154		THE PUBLIC INSTITUTION FOR SOCIAL SECURITY	ROSICA MASSIMO	175.071
2155		THE PUBLIC INSTITUTION FOR SOCIAL SECURITY	ROSICA MASSIMO	258.548
2152		THE PUBLIC INSTITUTION FOR SOCIAL SECURITY	ROSICA MASSIMO	957.835
1291		THE REGENTS OF THE UNIVERSITY OF CALIFORNIA	AGOSTINI ANTONIO	25.568
1289		THE REGENTS OF THE UNIVERSITY OF CALIFORNIA	AGOSTINI ANTONIO	153.528
1287		THE REGENTS OF THE UNIVERSITY OF CALIFORNIA	AGOSTINI ANTONIO	281.153
1815		THE REGENTS OF THE UNIVERSITY OF CALIFORNIA	AGOSTINI ANTONIO	345.938
1290		THE REGENTS OF THE UNIVERSITY OF CALIFORNIA	AGOSTINI ANTONIO	460.237
1288		THE REGENTS OF THE UNIVERSITY OF CALIFORNIA	AGOSTINI ANTONIO	659.166
1770		THE RETIREMENT ANN PL FOR EMPL OF THE ARMY&AIR FORCE EX SERV	ROSICA MASSIMO	143.223
3145		THE ROYAL BOROUGH OF WINDSOR AND MAIDENHEAD AS THEADMINISTERING AUTHORITY OF THE	AGOSTINI ANTONIO	455.249
441		THE STATE OF CONNECTICUT ACTING THROUGH ITS TREASURER	ROSICA MASSIMO	25.870
440		THE STATE OF CONNECTICUT ACTING THROUGH ITS TREASURER	AGOSTINI ANTONIO	249.769
438		THE STATE OF CONNECTICUT ACTING THROUGH ITS TREASURER	AGOSTINI ANTONIO	392.748
439		THE STATE OF CONNECTICUT ACTING THROUGH ITS TREASURER	AGOSTINI ANTONIO	583.187
1167		THE STATE OF NEVADA	ROSICA MASSIMO	1.245
1165		THE STATE OF NEVADA	ROSICA MASSIMO	3.311
1168		THE STATE OF NEVADA	ROSICA MASSIMO	4.859
1166		THE STATE OF NEVADA	ROSICA MASSIMO	5.026
3369		THE THALIDOMIDE CHILDRENS TRUST	ROSICA MASSIMO	27.929
2320		THE TM OVERSTONE UCITS EQUITY INCOME FUND	ROSICA MASSIMO	239.758
1942		THE TRUSTEES OF AMEC STAFF PENSION SCHEME	ROSICA MASSIMO	228.742
2006		THE TRUSTEES OF BP PENSION FUND	AGOSTINI ANTONIO	437.340

ASSEMBLEA ORDINARIA

10 MAGGIO 2018

Segreteria Societaria - Ufficio Titoli



Unica convocazione

Esito della votazione sul punto 1

Bilancio di esercizio al 31 dicembre 2017 di Eni S.p.A. Deliberazioni relative. Presentazione Bilancio consolidato al 31 dicembre 2017. Relazioni degli Amministratori, del Collegio Sindacale e della Società di revisione.

Elenco Favorevoli

SCHEDA	VPC	NOMINATIVO AZIONISTA	DELEGATO	NUMERO DI AZIONI TOTALE
2333		THE TRUSTEES OF CHEVRON UK PENSION PLAN	ROSICA MASSIMO	20.339
1936		THE TRUSTEES OF CONOCOPHILLIPS PENSION PLAN	AGOSTINI ANTONIO	44.294
1961		THE TRUSTEES OF GOLDMAN SACHS UK RETIREMENT PLAN	AGOSTINI ANTONIO	2.960
1935		THE TRUSTEES OF STAGECOACH GROUP PENSION SCHEME	AGOSTINI ANTONIO	206.900
2323		THE TRUSTEES OF THE BT PENSION SCHEME	AGOSTINI ANTONIO	307.499
1971		THE TRUSTEES OF THE CARNEGIE TRUST FOR UNI OF SCOTLAND	AGOSTINI ANTONIO	208.566
1944		THE TRUSTEES OF THE GE UK PENSION COMMON INVESTMENT FUND	AGOSTINI ANTONIO	424.718
2237		THE TRUSTEES OF THE HENRY SMITH CHARITY	ROSICA MASSIMO	96.303
648		THE TRUSTEES OF THE STANDARD LIFE SCHEME ATTN DOUGLAS WILSON	AGOSTINI ANTONIO	667.214
2325		THE TRUSTESS OF IBM PENSION PLAN	ROSICA MASSIMO	50.623
1840		THE UNIVERSAL INST F INC - GLOBAL STRATEGIST PORTFOLIO	AGOSTINI ANTONIO	1.280
107		THE UNIVERSITY COURT OF THE UNIVERSITY OF GLASGOW	AGOSTINI ANTONIO	17.144
1259		THE WALT DISNEY COMPANY RETIREMENT PLAN MASTER TRUST	AGOSTINI ANTONIO	42.972
2071		THE WALTON FAMILY FOUNDATION	AGOSTINI ANTONIO	134.541
1082		THE WAWANESA MUTUAL INSURANCE COMPANY	AGOSTINI ANTONIO	201.918
1583		THE WELLINGTON TR CO NAT ASS MULT COLLECTIVE INV F TRUST II	ROSICA MASSIMO	3.306
1584		THE WELLINGTON TR CO NAT ASS MULT COLLECTIVE INV F TRUST II	ROSICA MASSIMO	64.497
1851		THE WELLINGTON TR CO NAT ASS MULT COM ALPHA STRATEGIES PTF	ROSICA MASSIMO	153.846
1581		THE WELLINGTON TR COM NATIONAL ASS MULT COLLECT INV F TRUST	ROSICA MASSIMO	37.011
923		THINK CAPITAL ETF'S INZAKE ETF F	ROSICA MASSIMO	188.637
2826		THORNBURG GLOBAL INVESTMENT PLC	AGOSTINI ANTONIO	14.628
1215		THORNBURG INVESTMENT INCOME BUILDER FUND	ROSICA MASSIMO	16.927.752
1746		THRIFT SAVINGS PLAN	ROSICA MASSIMO	8.044.039

ASSEMBLEA ORDINARIA

10 MAGGIO 2018

Segreteria Societaria - Ufficio Titoli



Unica convocazione

Esito della votazione sul punto 1

Bilancio di esercizio al 31 dicembre 2017 di Eni S.p.A. Deliberazioni relative. Presentazione Bilancio consolidato al 31 dicembre 2017. Relazioni degli Amministratori, del Collegio Sindacale e della Società di revisione.

Elenco Favorevoli

SCHEDA	VPC	NOMINATIVO AZIONISTA	DELEGATO	NUMERO DI AZIONI TOTALE
1332		TIFF INVESTMENT PROGRAM, INC - TIFF MULTI-ASSET FUND	AGOSTINI ANTONIO	43.591
1806		TIIA-CREF INTERNATIONAL EQUITY INDEX FUND	ROSICA MASSIMO	2.057.188
1546		TJ-NONQUALIFIED, LLC	ROSICA MASSIMO	89.709
2361		TM SANDITON EUROPEAN FUND	ROSICA MASSIMO	400.000
2362		TM SANDITON EUROPEAN SELECT FUND	ROSICA MASSIMO	100.000
2574		TOUCHSTONE STRATEGIC TRUST	ROSICA MASSIMO	24.681
2403		TOWERS WATSON COMMON CONTRACTUAL FUND	AGOSTINI ANTONIO	751.300
2568		TR&CUS SER BK-NIKKO CS GLOBAL	AGOSTINI ANTONIO	58.500
1336		TRANSAMERICA AB DYNAMIC ALLOCATION VP	AGOSTINI ANTONIO	10.808
1331		TRANSAMERICA INTERNATIONAL EQUITY	AGOSTINI ANTONIO	3.611.715
1333		TRANSAMERICA INTERNATIONAL EQUITY INDEX VP	ROSICA MASSIMO	2.497
649		TRANSAMERICA LIFE INSURANCE COMPANY	ROSICA MASSIMO	45.135
1825		TRANSAMERICA MFS INTERNATIONAL EQUITY VP	ROSICA MASSIMO	336.398
1823		TRANSAMERICA TS+W INTERNATIONAL EQUITY VP	AGOSTINI ANTONIO	90.896
2238		TRINITY COLLEGE CAMBRIDGE	ROSICA MASSIMO	18.034
3718		TRUST & CUSTODY SERVICES BANK LTD AS TRUSTEE FOR PENSION INVESTMENT FUND TRUST NUM	AGOSTINI ANTONIO	48.227
3357		TRUST AND CUSTODY SERVICES BANK LIMITED	AGOSTINI ANTONIO	200.300
3685		TRUST AND CUSTODY SERVICES BANK LTD AS T	ROSICA MASSIMO	126.681
3715		TRUST E CUSTODY SERVICES BANK LTD	AGOSTINI ANTONIO	14.449
3716		TRUST E CUSTODY SERVICES BANK LTD	AGOSTINI ANTONIO	14.484
3717		TRUST E CUSTODY SERVICES BANK LTD	AGOSTINI ANTONIO	163.959
3714		TRUST E CUSTODY SERVICES BANK LTD	AGOSTINI ANTONIO	170.300
1769		TRUST FOR RETIR MED, DENT & LIFE INS ARMY&AIR FORCE EXCH	ROSICA MASSIMO	61.959

ASSEMBLEA ORDINARIA

10 MAGGIO 2018

Segreteria Societaria - Ufficio Titoli



Unica convocazione

Esito della votazione sul punto 1

Bilancio di esercizio al 31 dicembre 2017 di Eni S.p.A. Deliberazioni relative. Presentazione Bilancio consolidato al 31 dicembre 2017. Relazioni degli Amministratori, del Collegio Sindacale e della Società di revisione.

Elenco Favorevoli

SCHEDA	VPC	NOMINATIVO AZIONISTA	DELEGATO	NUMERO DI AZIONI TOTALE
249		TS AND W COLLECTIVE INVESTMENT TRUST	TS AND W INTERNATIONAL LARGE CAP EQUITY TRUST AGOSTINI ANTONIO	603.400
308		TS AND W INTERNATIONAL LARGE CAP EQUITY FUND	AGOSTINI ANTONIO	174.200
650		TWO SIGMA EQUITY PORTFOLIO, LLC	AGOSTINI ANTONIO	12.720
2236		TYCO ELECTRONICS CORPORATION RETIREMENT SAVINGS AND INVES PLAN	AGOSTINI ANTONIO	23.033
86		U S BANK NATIONAL ASSOCIATION	AGOSTINI ANTONIO	8.779
82		U S BANK NATIONAL ASSOCIATION	AGOSTINI ANTONIO	2.607.366
1053		U.S.AND INTERNATIONAL EQUITY CLASS	AGOSTINI ANTONIO	6.866
1271		UAW RETIREE MEDICAL BENEFITS TRUST	AGOSTINI ANTONIO	8.841
1303		UAW RETIREE MEDICAL BENEFITS TRUST	AGOSTINI ANTONIO	13.040
1315		UAW RETIREE MEDICAL BENEFITS TRUST	AGOSTINI ANTONIO	15.609
1269		UAW RETIREE MEDICAL BENEFITS TRUST	AGOSTINI ANTONIO	44.296
1567		UAW RETIREE MEDICAL BENEFITS TRUST	AGOSTINI ANTONIO	85.193
1568		UAW RETIREE MEDICAL BENEFITS TRUST	AGOSTINI ANTONIO	106.225
1566		UAW RETIREE MEDICAL BENEFITS TRUST	AGOSTINI ANTONIO	123.380
1564		UAW RETIREE MEDICAL BENEFITS TRUST	AGOSTINI ANTONIO	124.494
1565		UAW RETIREE MEDICAL BENEFITS TRUST	AGOSTINI ANTONIO	130.586
903		UBP ACTIONS EURO RENDEMENT	AGOSTINI ANTONIO	50.688
1560		UBS (IRL) ETF PLC	AGOSTINI ANTONIO	5.180
1561		UBS (IRL) ETF PLC	AGOSTINI ANTONIO	21.062
1562		UBS (IRL) ETF PLC	AGOSTINI ANTONIO	26.224
3768		UBS (IRL) INVESTOR SELECTION PLC 1	AGOSTINI ANTONIO	117.326
668		UBS (LUX) EQUITY SICAV	AGOSTINI ANTONIO	17.473
677		UBS (LUX) EQUITY SICAV	AGOSTINI ANTONIO	204.305

ASSEMBLEA ORDINARIA

10 MAGGIO 2018

Segreteria Societaria - Ufficio Titoli



Unica convocazione

Esito della votazione sul punto 1

Bilancio di esercizio al 31 dicembre 2017 di Eni S.p.A. Deliberazioni relative. Presentazione Bilancio consolidato al 31 dicembre 2017. Relazioni degli Amministratori, del Collegio Sindacale e della Società di revisione.

Elenco Favorevoli

SCHEDA	VPC	NOMINATIVO AZIONISTA	DELEGATO	NUMERO DI AZIONI TOTALE
666		UBS (LUX) EQUITY SICAV	AGOSTINI ANTONIO	772.376
669		UBS (LUX) EQUITY SICAV - GLOBAL HIGH DIVIDEND	AGOSTINI ANTONIO	340.193
667		UBS (LUX) SICAV 1	AGOSTINI ANTONIO	7.535
660		UBS (LUX) SICAV 1 EMU EQUITIES ENHANCED (EUR)	AGOSTINI ANTONIO	202.616
663		UBS (LUX) STRATEGY SICAV SAP DEFENSIVE (USD)	AGOSTINI ANTONIO	25.447
665		UBS (LUX) STRATEGY SICAV SAP DYNAMIC (USD)	AGOSTINI ANTONIO	21.077
664		UBS (LUX) STRATEGY SICAV SAP MEDIUM (USD)	AGOSTINI ANTONIO	61.361
3216		UBS (US) GROUP TRUST	AGOSTINI ANTONIO	99.301
3222		UBS ASSET MANAGEMENT LIFE LTD	AGOSTINI ANTONIO	15.667
3136		UBS ASSET MANAGEMENT LIFE LTD	AGOSTINI ANTONIO	50.650
1710		UBS ETF	AGOSTINI ANTONIO	106
1709		UBS ETF	AGOSTINI ANTONIO	1.588
1707		UBS ETF	AGOSTINI ANTONIO	1.615
1711		UBS ETF	AGOSTINI ANTONIO	6.829
1708		UBS ETF	AGOSTINI ANTONIO	10.724
1712		UBS ETF	AGOSTINI ANTONIO	13.589
1706		UBS ETF	AGOSTINI ANTONIO	59.189
1705		UBS ETF-UBS-ETF DJ EURO STOXX 50	AGOSTINI ANTONIO	11.143
3221		UBS FTSE RAFI DEVELOPED 1000 INDEX FUND	AGOSTINI ANTONIO	143.065
674		UBS FUND MANAGEMENT (SWITZERLAND) AG.	AGOSTINI ANTONIO	557
673		UBS FUND MANAGEMENT (SWITZERLAND) AG.	AGOSTINI ANTONIO	492.938
675		UBS FUND MANAGEMENT (SWITZERLAND) AG.	AGOSTINI ANTONIO	1.221.756
672		UBS FUNDMANAGEMENT	AGOSTINI ANTONIO	4.737

ASSEMBLEA ORDINARIA

10 MAGGIO 2018

Segreteria Societaria - Ufficio Titoli



Unica convocazione

Esito della votazione sul punto 1

Bilancio di esercizio al 31 dicembre 2017 di Eni S.p.A. Deliberazioni relative. Presentazione Bilancio consolidato al 31 dicembre 2017. Relazioni degli Amministratori, del Collegio Sindacale e della Società di revisione.

Elenco Favorevoli

SCHEDA	VPC	NOMINATIVO AZIONISTA	DELEGATO	NUMERO DI AZIONI TOTALE
3137		UBS GLOBAL ASSET MANAGEMENT LIFE LTD	AGOSTINI ANTONIO	154.075
3138		UBS GLOBAL ASSET MANAGEMENT LIFE LTD	AGOSTINI ANTONIO	405.475
3135		UBS GLOBAL ASSET MANAGEMENT LIFE LTD	AGOSTINI ANTONIO	907.465
661		UBS GLOBAL SOLUTIONS - GLOBAL EQUITIES EUR	AGOSTINI ANTONIO	27.808
662		UBS GLOBAL SOLUTIONS - GLOBAL EQUITIES II EUR	AGOSTINI ANTONIO	41.600
2002		UBS IQ MSCI EUROPE ETHICAL ETF	AGOSTINI ANTONIO	2.348
2001		UBS IQ MSCI WORLD EX AUSTRALIA ETHICAL ETF	AGOSTINI ANTONIO	2.122
2569		UF 6 A ACT	AGOSTINI ANTONIO	90.000
272		UFJF MCM MSCI WORLD FD	AGOSTINI ANTONIO	34.469
3307		UKA-FONDS	AGOSTINI ANTONIO	51.500
443		UMC BENEFIT BOARD INC	ROSICA MASSIMO	151.119
3484		UNION EUROPE VALUE	ROSICA MASSIMO	445.000
2842		UNION LIFE INSURANCE COMPANY LTD	AGOSTINI ANTONIO	5.979
2288		UNION PACIFIC CORPORATION MASTER RETIREMENT TRUST	AGOSTINI ANTONIO	60.024
3002		UNISUPER	AGOSTINI ANTONIO	21.123
3001		UNISUPER	AGOSTINI ANTONIO	565.863
2160		UNIT NAT RELIEF AND WORKS AG FOR PALEST REF IN THE NEAR EAST	ROSICA MASSIMO	13.757
2287		UNITED FOOD AND COMM WORK UNION LOCAL 152 RET MEAT PENS PL	AGOSTINI ANTONIO	17.467
3698		UNITED STATES STEEL CORPORATION REPRESN	AGOSTINI ANTONIO	3.007
1258		UNITED TECHNOLOGIES CORPORATION EMPLOYEE SAVINGS PLAN	ROSICA MASSIMO	182.606
864		UNIVERS CNP 1	AGOSTINI ANTONIO	250
1842		UNIVERSAL INVESTMENT FUNDS	ROSICA MASSIMO	75.510
2897		UNIVERSAL-OCO	AGOSTINI ANTONIO	80.000

ASSEMBLEA ORDINARIA

10 MAGGIO 2018

Segreteria Societaria - Ufficio Titoli



Unica convocazione

Esito della votazione sul punto 1

Bilancio di esercizio al 31 dicembre 2017 di Eni S.p.A. Deliberazioni relative. Presentazione Bilancio consolidato al 31 dicembre 2017. Relazioni degli Amministratori, del Collegio Sindacale e della Società di revisione.

Elenco Favorevoli

SCHEDA	VPC	NOMINATIVO AZIONISTA	DELEGATO	NUMERO DI AZIONI TOTALE
3100		UNIVERSE THE CMI GLOBAL NETWORK FUND	AGOSTINI ANTONIO	18.249
3622		UNIVERSITIES SUPERANNUATION SCHEME	AGOSTINI ANTONIO	390.191
1079		UNIVERSITY OF GUELPH FOREIGN PROPERTY TRUST	AGOSTINI ANTONIO	64.946
2422		UNIVEST	AGOSTINI ANTONIO	48.189
254		UPMC BASIC RETIREMENT PLAN MASTER TRUST	ROSICA MASSIMO	38.819
253		UPMC HEALTH SYSTEM TRUST	ROSICA MASSIMO	66.303
444		UPS GROUP TRUST	ROSICA MASSIMO	59.877
445		UPS GROUP TRUST	ROSICA MASSIMO	105.739
115		US BANK NATIONAL ASSOCIATION	AGOSTINI ANTONIO	23.766
329		US BK DUNHAM INTERNATL STOCK FUND	AGOSTINI ANTONIO	31.266
1080		US STEEL CANADA INC MASTER TRUST	AGOSTINI ANTONIO	88.479
1081		US STEEL CANADA INC MASTER TRUST	AGOSTINI ANTONIO	137.842
1190		USAA INTERNATIONAL FUND	AGOSTINI ANTONIO	760.293
1188		USAA INTERNATIONAL FUND	AGOSTINI ANTONIO	1.639.296
2243		USAA MASTER TRUST (PENSION AND RSP)	AGOSTINI ANTONIO	3.862
1189		USAA MUTUAL FUNDS TRUST - USAA CAPITAL GROWTH FUND	AGOSTINI ANTONIO	305.917
330		USBK AHAI RHUMBLINE ADVISERS	AGOSTINI ANTONIO	7.827
332		USBK AMERICAN HEART ASSOCIATION INC	AGOSTINI ANTONIO	3.220
81		USBK BBIEF MONDRAIN INVST PTPS LTD	ROSICA MASSIMO	2.127.049
331		USBK PSRS CITY ST LOUIS ATIVO	ROSICA MASSIMO	6.900
83		USBK REGIONAL TRANSPORTATION DSPP	AGOSTINI ANTONIO	3.393
44		USMIA GLOBAL EQUITY	ROSICA MASSIMO	10.005
2289		UTAH STATE RETIREMENT SYSTEMS	ROSICA MASSIMO	371.414

ASSEMBLEA ORDINARIA

10 MAGGIO 2018

Segreteria Societaria - Ufficio Titoli



Unica convocazione

Esito della votazione sul punto 1

Bilancio di esercizio al 31 dicembre 2017 di Eni S.p.A. Deliberazioni relative. Presentazione Bilancio consolidato al 31 dicembre 2017. Relazioni degli Amministratori, del Collegio Sindacale e della Società di revisione.

Elenco Favorevoli

SCHEDA	VPC	NOMINATIVO AZIONISTA	DELEGATO	NUMERO DI AZIONI TOTALE
377		UTC ACADIAN ASSET MGMT	AGOSTINI ANTONIO	48.779
376		UTC EDHEC BLACKROCK UNITED TECHNOLOGIES CORPORATION MASTER RETIREMENT	ROSICA MASSIMO	4.964
2786		VAD INKA	AGOSTINI ANTONIO	107.700
1622		VAILSBURG FUND LLC	ROSICA MASSIMO	32.210
3300		VALENCIA INKA	ROSICA MASSIMO	7.085
3301		VALENCIA INKA	ROSICA MASSIMO	31.247
2502		VALENTINI PIER ANGELO		2.000
721		VALIANT AKTIEN EUROP	AGOSTINI ANTONIO	38.981
1816		VALIC COMPANY I - FOREIGN VALUE FUND	AGOSTINI ANTONIO	904.304
1817		VALIC COMPANY I - GLOBAL STRATEGY FUND	AGOSTINI ANTONIO	211.893
3536		VALOR ACTIONS	ROSICA MASSIMO	18.000
2147		VALUEQUEST PARTNERS LLC	ROSICA MASSIMO	4.908
150		VANECK VECTORS NATURAL RESOURCE ETF	ROSICA MASSIMO	31.705
113		VANECK VECTORS UCITS ETFS PLC	ROSICA MASSIMO	632
1571		VANGUARD DEVEL ALL-CAP EX NORTH AMERICA EQT IND POOLED FUND	ROSICA MASSIMO	3.414
2798		VANGUARD DEVELOPED MARKETS INDEX FUND	AGOSTINI ANTONIO	13.838.099
2817		VANGUARD ENERGY FUND	AGOSTINI ANTONIO	515.331
2797		VANGUARD EUROPEAN STOCK INDEX FUND	AGOSTINI ANTONIO	5.966.493
3287		VANGUARD FID COMPANY EUROPEAN STOCK INDE	ROSICA MASSIMO	146.910
2816		VANGUARD FTSE ALL-WORLD EX US INDEX FUND	AGOSTINI ANTONIO	4.292.097
1570		VANGUARD FTSE DEVELOPED ALL CAP EX NORTH AMERICA INDEX ETF	ROSICA MASSIMO	62.372
1569		VANGUARD FTSE DEVELOPED EUROPE ALL CAP INDEX ETF	ROSICA MASSIMO	53.623
1577		VANGUARD FTSE DEVELOPED EUROPE INDEX ETF	ROSICA MASSIMO	7.519

ASSEMBLEA ORDINARIA

10 MAGGIO 2018

Segreteria Societaria - Ufficio Titoli



Unica convocazione

Esito della votazione sul punto 1

Bilancio di esercizio al 31 dicembre 2017 di Eni S.p.A. Deliberazioni relative. Presentazione Bilancio consolidato al 31 dicembre 2017. Relazioni degli Amministratori, del Collegio Sindacale e della Società di revisione.

Elenco Favorevoli

SCHEDA	VPC	NOMINATIVO AZIONISTA	DELEGATO	NUMERO DI AZIONI TOTALE
2869		VANGUARD FUNDS PLC	AGOSTINI ANTONIO	1.037
2843		VANGUARD FUNDS PLC	AGOSTINI ANTONIO	10.257
2858		VANGUARD FUNDS PLC	AGOSTINI ANTONIO	11.122
2868		VANGUARD FUNDS PLC	AGOSTINI ANTONIO	14.811
2849		VANGUARD FUNDS PLC	AGOSTINI ANTONIO	83.372
2822		VANGUARD FUNDS PLC	AGOSTINI ANTONIO	105.747
2857		VANGUARD FUNDS PLC	AGOSTINI ANTONIO	465.639
2850		VANGUARD FUNDS PLC	AGOSTINI ANTONIO	530.807
1572		VANGUARD GLOBAL MINIMUM VOLATILITY ETF	ROSICA MASSIMO	8.988
3174		VANGUARD GLOBAL MINIMUM VOLATILITY FUND	AGOSTINI ANTONIO	7.389
3162		VANGUARD GLOBAL QUANTITATIVE EQUITY FUND	AGOSTINI ANTONIO	950
1573		VANGUARD GLOBAL VALUE FACTOR ETF	ROSICA MASSIMO	2.375
3205		VANGUARD INTERNATIONAL SHARE INDEX FUND	ROSICA MASSIMO	727.954
3166		VANGUARD INTERNATIONAL SHARE INDEX FUND	AGOSTINI ANTONIO	61.280
3358		VANGUARD INTERNATIONAL VALUE FUND 1	ROSICA MASSIMO	5.275.379
292		VANGUARD INTL HIGH DIV YLD INDEX FD	ROSICA MASSIMO	264.493
1975		VANGUARD INV F ICVC-VANGUARD FTSE DEV EUROPE EX-UK EQ INDEX F	ROSICA MASSIMO	788.281
1974		VANGUARD INV FDS ICVC-VANG FTSE DEV WOR LD EX - UK EQT IND FD	ROSICA MASSIMO	370.635
1976		VANGUARD INV FUNDS ICVC-VANGUARD FTSE GLOB ALL CAP IND FUND	ROSICA MASSIMO	3.405
2831		VANGUARD INVESTMENT SERIES PLC	AGOSTINI ANTONIO	77.174
2830		VANGUARD INVESTMENT SERIES PLC	AGOSTINI ANTONIO	382.298
2832		VANGUARD INVESTMENT SERIES PLC	AGOSTINI ANTONIO	694.761
2829		VANGUARD INVESTMENT SERIES PLC	AGOSTINI ANTONIO	1.037.770

ASSEMBLEA ORDINARIA

10 MAGGIO 2018

Segreteria Societaria - Ufficio Titoli



Unica convocazione

Esito della votazione sul punto 1

Bilancio di esercizio al 31 dicembre 2017 di Eni S.p.A. Deliberazioni relative. Presentazione Bilancio consolidato al 31 dicembre 2017. Relazioni degli Amministratori, del Collegio Sindacale e della Società di revisione.

Elenco Favorevoli

SCHEDA	VPC	NOMINATIVO AZIONISTA	DELEGATO	NUMERO DI AZIONI TOTALE
2828		VANGUARD INVESTMENT SERIES PLC	AGOSTINI ANTONIO	1.326.359
1580		VANGUARD INVESTMENTS COMMON CONTRACTUAL FUND ROSICA MASSIMO		29.933
1578		VANGUARD INVESTMENTS COMMON CONTRACTUAL FUND ROSICA MASSIMO		68.448
1575		VANGUARD INVESTMENTS COMMON CONTRACTUAL FUND ROSICA MASSIMO		136.430
1579		VANGUARD INVESTMENTS II COMMON CONTRACTUAL FUND ROSICA MASSIMO		74.918
1574		VANGUARD INVESTMENTS II COMMON CONTRACTUAL FUND ROSICA MASSIMO		75.526
1576		VANGUARD INVESTMENTS II COMMON CONTRACTUAL FUND ROSICA MASSIMO		110.989
3284		VANGUARD TOTAL INTERNATIONAL STOCK INDEX FUND ROSICA MASSIMO		33.960.992
2814		VANGUARD TOTAL WORLD STOCK INDEX FUND	AGOSTINI ANTONIO	787.166
3313		VANTAGETRUST III MASTER COLLECTIVE INVESTMENT FUNDS TRUST ROSICA MASSIMO		972.916
3312		VANTAGETRUST III MASTER COLLECTIVE INVESTMENT FUNDS TRUST	AGOSTINI ANTONIO	139.078
2848		VARIABLE INSURANCE PRODUCTS FUND II: INTERNATIONAL INDEX PORTFOLIO	AGOSTINI ANTONIO	1.595
3149		VARIABLE PORTFOLIO-DFA INTER.VALUE FUND	AGOSTINI ANTONIO	104.629
404		VEBA PARTNERSHIP N L P	AGOSTINI ANTONIO	847
2418		VERDIPAPIRFONDET KLP AKSJEEUROPA INDEKS 1	AGOSTINI ANTONIO	155.392
2417		VERDIPAPIRFONDET KLP AKSJEGLOBAL INDEX 1	AGOSTINI ANTONIO	391.104
3365		VERMONT PENSION INVESTMENT COMMITTEE	AGOSTINI ANTONIO	255.169
3306		VG V POOLFONDS PA1	AGOSTINI ANTONIO	26.113
3305		VG V POOLFONDS PA1	AGOSTINI ANTONIO	107.772
3370		VIA RAIL CANADA INC MASTER TRUST	AGOSTINI ANTONIO	43.000
679		VICTORIAN SUPERANNUATION FUND	AGOSTINI ANTONIO	86.524
651		VICTORY CEMP MARKET NEUTRAL INCOME FUND	AGOSTINI ANTONIO	6.932
652		VICTORYSHARES DEVELOPED ENHANCED VOLATILITY WTD INDEX ETF	AGOSTINI ANTONIO	30.243

ASSEMBLEA ORDINARIA

10 MAGGIO 2018

Segreteria Societaria - Ufficio Titoli



Unica convocazione

Esito della votazione sul punto 1

Bilancio di esercizio al 31 dicembre 2017 di Eni S.p.A. Deliberazioni relative. Presentazione Bilancio consolidato al 31 dicembre 2017. Relazioni degli Amministratori, del Collegio Sindacale e della Società di revisione.

Elenco Favorevoli

SCHEDA	VPC	NOMINATIVO AZIONISTA	DELEGATO	NUMERO DI AZIONI TOTALE
653		VICTORYSHARES INTERNATIONAL HIGHDIV VOLATILITY WTD INDEX ETF	AGOSTINI ANTONIO	33.549
654		VICTORYSHARES INTERNATIONAL VOLATILITY WTD INDEX ETF	AGOSTINI ANTONIO	3.691
888		VILLIERS ALTO	AGOSTINI ANTONIO	98.653
360		VIRGINIA RETIREMENT SYSTEM	AGOSTINI ANTONIO	421.292
359		VIRGINIA RETIREMENT SYSTEM	AGOSTINI ANTONIO	556.880
848		VOCATION MARCHE ARIANESPACE CONSEIL DE SURVEILLANCE DU FCP	AGOSTINI ANTONIO	5.006
3105		VONTOBEL FONDS SERVICES AG	AGOSTINI ANTONIO	50.000
3104		VONTOBEL FUND CH SUSTAINABLE BALANCED AL	AGOSTINI ANTONIO	9.300
3102		VONTOBEL FUND II	AGOSTINI ANTONIO	23.900
186		VOYA EURO STOXX 50 INDEX PORTFOLIO	ROSICA MASSIMO	322.774
184		VOYA GL EQUITY DIV AND PREMIUM OP	ROSICA MASSIMO	362.887
183		VOYA GLOBAL EQUITY DIVIDEND FUND	ROSICA MASSIMO	35.386
406		VOYA INTERNATIONAL CORE FUND	ROSICA MASSIMO	25.778
185		VOYA INTERNATIONAL INDEX PORTFOLIO	ROSICA MASSIMO	283.790
46		VOYA INVESTMENT MANAGEMENT CO LLC	AGOSTINI ANTONIO	4.354
182		VY TEMPLETON FOREIGN EQTY PORT	ROSICA MASSIMO	571.066
116		VY TEMPLETON GLOBAL GROWTH PORTFOLIO	ROSICA MASSIMO	190.871
3419		Veritas Global Equity Income Fund	AGOSTINI ANTONIO	1.904.300
2070		W.K. KELLOGG FOUNDATION	ROSICA MASSIMO	16.100
1599		WASHINGTON STATE INVESTMENT BOARD	ROSICA MASSIMO	32.691
1595		WASHINGTON STATE INVESTMENT BOARD	ROSICA MASSIMO	901.175
1596		WASHINGTON STATE INVESTMENT BOARD	ROSICA MASSIMO	3.061.036
1598		WASHINGTON STATE INVESTMENT BOARD	AGOSTINI ANTONIO	172.626

ASSEMBLEA ORDINARIA

10 MAGGIO 2018

Segreteria Societaria - Ufficio Titoli



Unica convocazione

Esito della votazione sul punto 1

Bilancio di esercizio al 31 dicembre 2017 di Eni S.p.A. Deliberazioni relative. Presentazione Bilancio consolidato al 31 dicembre 2017. Relazioni degli Amministratori, del Collegio Sindacale e della Società di revisione.

Elenco Favorevoli

SCHEDA	VPC	NOMINATIVO AZIONISTA	DELEGATO	NUMERO DI AZIONI TOTALE
1597		WASHINGTON STATE INVESTMENT BOARD	AGOSTINI ANTONIO	2.200.887
2862		WELL TC NAM CONTRARIAN VALUE PORTFOLIO	AGOSTINI ANTONIO	621.032
2852		WELLING TRUST COMP NAT ASSOC MULTIP COMM	AGOSTINI ANTONIO	725.952
1850		WELLINGTON DIVERSIFIED INFLATION HEDGES FUND	ROSICA MASSIMO	118.481
267		WELLINGTON DIVERSIFIED INTL	ROSICA MASSIMO	1.273.140
1624		WELLINGTON MANAGEMENT FUNDS (IRELAND) PLC	ROSICA MASSIMO	3.184
1582		WELLINGTON TR CO, NAT ASS M. COMM.TR.FDS TR GL. NAT RES. PTF	ROSICA MASSIMO	19.380
2825		WELLINGTON TRUST COMPANY, NATIONAL ASSOC	AGOSTINI ANTONIO	14.603
1589		WELLS FARGO ADVANTAGE INFLATION-PROTECTED BOND PORTFOLIO	AGOSTINI ANTONIO	33.641
1590		WELLS FARGO ALTERNATIVE STRATEGIES FUND	AGOSTINI ANTONIO	9.944
1585		WELLS FARGO BK DECL OF TR EST INV FUNDS FOR EMPLOYEE BEN TR	AGOSTINI ANTONIO	76.169
1587		WELLS FARGO DIVERSIFIED INTERNATIONAL FUND	AGOSTINI ANTONIO	59.326
1131		WELLS FARGO GLOBAL DIVIDEND OPPORTUNITY FUND	AGOSTINI ANTONIO	50.000
1588		WELLS FARGO INTERNATIONAL EQUITY FUND	AGOSTINI ANTONIO	740.878
2550		WELLS FARGO LUX WORLDWIDE FD	AGOSTINI ANTONIO	30.073
1586		WELLS FARGO VT INTERNATIONAL EQUITY FUND	AGOSTINI ANTONIO	142.539
3420		WEST YORKSHIRE PENSION FUND	AGOSTINI ANTONIO	500.000
1779		WESTERN METAL INDUSTRY PENSION	ROSICA MASSIMO	89.057
1994		WESTPAC INTERNATIONAL SHARE INDEX TRUST	AGOSTINI ANTONIO	167.934
3153		WESTPAC WHOLESALE UNHEDGED INT SHARE FUN	AGOSTINI ANTONIO	57.555
3154		WESTPAC WHOLESALE UNHEDGED INT SHARE FUN	AGOSTINI ANTONIO	65.217
257		WF AND CO CASH PLN MONDN INV PT	ROSICA MASSIMO	424.446
53		WF FAIMT STATE STREET GLOBAL SERV	AGOSTINI ANTONIO	39.542

ASSEMBLEA ORDINARIA

10 MAGGIO 2018

Segreteria Societaria - Ufficio Titoli



Unica convocazione

Esito della votazione sul punto 1

Bilancio di esercizio al 31 dicembre 2017 di Eni S.p.A. Deliberazioni relative. Presentazione Bilancio consolidato al 31 dicembre 2017. Relazioni degli Amministratori, del Collegio Sindacale e della Società di revisione.

Elenco Favorevoli

SCHEDA	VPC	NOMINATIVO AZIONISTA	DELEGATO	NUMERO DI AZIONI TOTALE
256		WF KNIGHTS OF COLUMBUS MAST TR SSGA	ROSICA MASSIMO	26.648
255		WF VALERO ENERGY CORP PENS PLANBR	ROSICA MASSIMO	184.199
2331		WHEELS COMMON INVESTMENT FUND	ROSICA MASSIMO	5.429
2330		WHEELS COMMON INVESTMENT FUND	ROSICA MASSIMO	83.401
2999		WHOLESALE GLOBAL EQUITY INDEX FD UNHEDGE	AGOSTINI ANTONIO	10.578
3006		WHOLESALE UNIT TRUST GLOBAL SHARES F 4	AGOSTINI ANTONIO	151.940
3004		WHOLESALE UNIT TRUST MSCI GLOB INDEX SHS	AGOSTINI ANTONIO	24.441
240		WHTF WCTC PZENA	ROSICA MASSIMO	55.250
2735		WIF- EUROPE OPPORTUNITIES	AGOSTINI ANTONIO	66.000
2734		WIF-EUROPE DISCOVERY FUND	AGOSTINI ANTONIO	78.900
1335		WILLIAM BLAIR INTERNATIONAL SYSTEMATIC RESEARCH FUND LLC	AGOSTINI ANTONIO	2.790
1334		WILLIAM BLAIR SYSTEMATIC INTERNATIONAL LARGE CAP CORE FUND LLC	AGOSTINI ANTONIO	1.900
69		WILM MULTI MGR ALT FD ANALYTIC INV	AGOSTINI ANTONIO	17.565
147		WILM MULTI MGR FD JO HAMBRO	ROSICA MASSIMO	252.600
146		WILMINGTON MULTIMANAGER INTERNATIONAL FUND	AGOSTINI ANTONIO	82.355
1612		WILMINGTON TRUST, NATIONAL ASSOCIATION	ROSICA MASSIMO	101.109
1592		WILMINGTON TRUST, NATIONAL ASSOCIATION	ROSICA MASSIMO	138.575
1611		WILMINGTON TRUST, NATIONAL ASSOCIATION	ROSICA MASSIMO	250.882
1601		WILMINGTON TRUST, NATIONAL ASSOCIATION	ROSICA MASSIMO	590.770
1593		WILMINGTON TRUST, NATIONAL ASSOCIATION	AGOSTINI ANTONIO	29.548
2290		WILSHIRE INTERNATIONAL EQUITY FUND	ROSICA MASSIMO	73.559
1083		WINDWISE MSCI EAFE INDEX NON-LENDING, FUND FOR EXEMPT ORG.	ROSICA MASSIMO	124.680
1602		WISDOMTREE DYNAMIC CURRENCY HEDGED EUROPE EQUITY FUND	AGOSTINI ANTONIO	21.648

ASSEMBLEA ORDINARIA

10 MAGGIO 2018

Segreteria Societaria - Ufficio Titoli



Unica convocazione

Esito della votazione sul punto 1

Bilancio di esercizio al 31 dicembre 2017 di Eni S.p.A. Deliberazioni relative. Presentazione Bilancio consolidato al 31 dicembre 2017. Relazioni degli Amministratori, del Collegio Sindacale e della Società di revisione.

Elenco Favorevoli

SCHEDA	VPC	NOMINATIVO AZIONISTA	DELEGATO	NUMERO DI AZIONI TOTALE
1603		WISDOMTREE DYNAMIC CURRENCY HEDGED INTRNL EQUITY FUND AGOSTINI ANTONIO		137.723
1610		WISDOMTREE EUROPE LOCAL RECOVERY FUND AGOSTINI ANTONIO		12.350
1604		WISDOMTREE GLOBAL EX-MEXICO EQUITY FUND AGOSTINI ANTONIO		27.841
1607		WISDOMTREE GLOBAL HIGH DIVIDEND FUND AGOSTINI ANTONIO		22.670
1608		WISDOMTREE INTERNATIONAL DIVIDEND EX-FINANCIALS FUND AGOSTINI ANTONIO		193.851
1606		WISDOMTREE INTERNATIONAL EQUITY FUND AGOSTINI ANTONIO		335.911
1605		WISDOMTREE INTERNATIONAL HIGH DIVIDEND FUND AGOSTINI ANTONIO		216.587
1609		WISDOMTREE INTERNATIONAL LARGE CAP DIVIDEND FUND AGOSTINI ANTONIO		240.607
1591		WISDOMTREE ISSUER PUBLIC LIMITED COMPANY AGOSTINI ANTONIO		69.838
3466		WITAN INVESTMENT TRUST PLC ROSICA MASSIMO		458.765
2296		WORKPLACE HEALTH SAF & COMP COMMISSION OF NEW BRUNSWICK ROSICA MASSIMO		85.995
1875		WORLD INDEX OLUS SECURITIES LENDING COMMON TRUST FUND ROSICA MASSIMO		34.096
2737		WORLDVIEW INVESTMENT FUND AGOSTINI ANTONIO		113.632
1600		WSIB INVESTMENTS (PUBLIC EQUITIES) POOLED FUND TRUST AGOSTINI ANTONIO		59.013
3209		WSSP INTERNATIONAL EQUITIES TRUST ROSICA MASSIMO		50.274
3207		WSSP INTERNATIONAL EQUITIES TRUST AGOSTINI ANTONIO		99.670
2839		WTC-CTF INTERNATIONAL HORIZONS AGOSTINI ANTONIO		41.451
2292		WYOMING RETIREMENT SYSTEM ROSICA MASSIMO		19.000
2291		WYOMING RETIREMENT SYSTEM AGOSTINI ANTONIO		65.221
1281		XTRACKER (IE) PUBLIC LIMITED COMPANY AGOSTINI ANTONIO		1.814
1278		XTRACKER (IE) PUBLIC LIMITED COMPANY AGOSTINI ANTONIO		2.704
1276		XTRACKER (IE) PUBLIC LIMITED COMPANY AGOSTINI ANTONIO		10.142
1279		XTRACKER (IE) PUBLIC LIMITED COMPANY AGOSTINI ANTONIO		40.116

ASSEMBLEA ORDINARIA

10 MAGGIO 2018

Segreteria Societaria - Ufficio Titoli



Unica convocazione

Esito della votazione sul punto 1

Bilancio di esercizio al 31 dicembre 2017 di Eni S.p.A. Deliberazioni relative. Presentazione Bilancio consolidato al 31 dicembre 2017. Relazioni degli Amministratori, del Collegio Sindacale e della Società di revisione.

Elenco Favorevoli

SCHEDA	VPC	NOMINATIVO AZIONISTA	DELEGATO	NUMERO DI AZIONI TOTALE
1277		XTRACKER (IE) PUBLIC LIMITED COMPANY AGOSTINI ANTONIO		232.035
1280		XTRACKER (IE) PUBLIC LIMITED COMPANY AGOSTINI ANTONIO		457.636
1628		ZURICH INVEST ICAV AGOSTINI ANTONIO		81.039
655		ZURICH LIFE ASSURANCE PLC ROSICA MASSIMO		723.468
303		ZVK DEAM SPK ROSICA MASSIMO		60.000
2767		sondervedmogen SBNE AGOSTINI ANTONIO		30.619

Riepilogo favorevoli

TOTALE FAVOREVOLI	n°	3.478 azionisti per n°	2.403.815.577 Azioni	99,75261 % delle azioni votanti
di cui				
IN PROPRIO	n°	15 azionisti per n°	62.900 Azioni	0,00261 % delle azioni votanti
PER DELEGA	n°	3.463 azionisti per n°	2.403.752.677 Azioni	99,75000 % delle azioni votanti

ASSEMBLEA ORDINARIA

10 MAGGIO 2018

Segreteria Societaria - Ufficio Titoli



Unica convocazione

Esito della votazione sul punto 1

Bilancio di esercizio al 31 dicembre 2017 di Eni S.p.A. Deliberazioni relative. Presentazione Bilancio consolidato al 31 dicembre 2017. Relazioni degli Amministratori, del Collegio Sindacale e della Società di revisione.

Elenco Contrari

SCHEDA	NOMINATIVO AZIONISTA	DELEGATO	NUMERO DI AZIONI TOTALE
693	CITIBANK NEW YORK A.D.R. DEPT	AGOSTINI ANTONIO	13.398
3075	CPR AM	AGOSTINI ANTONIO	472.339
3076	FCP ERAFP ACTIONS EUROS4 EDRAM	AGOSTINI ANTONIO	3.706.300
470	MELE DOMENICO GIOVANNI BATTISTA	ROSANIA ELMAN	5
3077	ROBECO INSTITUTIONAL ASSET MANAGEMENT B.V.	AGOSTINI ANTONIO	29.467
3074	VILLIERS ACTIONS EUROPE SYST BFT	QUONIAM AGOSTINI ANTONIO	181.096

Riepilogo Contrari

TOTALE CONTRARI	n°	6 azionisti per n°	4.402.605 Azioni 0,18270 % delle azioni votanti
di cui			
IN PROPRIO	n°	0 azionisti per n°	0 Azioni 0,00000 % delle azioni votanti
PER DELEGA	n°	6 azionisti per n°	4.402.605 Azioni 0,18270 % delle azioni votanti

ASSEMBLEA ORDINARIA

10 MAGGIO 2018

Segreteria Societaria - Ufficio Titoli



Unica convocazione

Esito della votazione sul punto 1

Bilancio di esercizio al 31 dicembre 2017 di Eni S.p.A. Deliberazioni relative. Presentazione Bilancio consolidato al 31 dicembre 2017. Relazioni degli Amministratori, del Collegio Sindacale e della Società di revisione.

Elenco Astenuti

SCHEDA	NOMINATIVO AZIONISTA	DELEGATO	NUMERO DI AZIONI TOTALE
701	BLOCKCHAIN GOVERNANCE	GARRÌ GERARDINO	1
694	CG CAYMAN FUND LIMITED	AGOSTINI ANTONIO	2.960
693	CITIBANK NEW YORK A.D.R. DEPT	AGOSTINI ANTONIO	72.584
1439	CITY OF NEW YORK GROUP TRUST	AGOSTINI ANTONIO	5.220
1440	CITY OF NEW YORK GROUP TRUST	AGOSTINI ANTONIO	6.250
1442	CITY OF NEW YORK GROUP TRUST	AGOSTINI ANTONIO	6.710
1441	CITY OF NEW YORK GROUP TRUST	AGOSTINI ANTONIO	8.790
1443	CITY OF NEW YORK GROUP TRUST	AGOSTINI ANTONIO	11.290
1444	CITY OF NEW YORK GROUP TRUST	AGOSTINI ANTONIO	13.020
1445	CITY OF NEW YORK GROUP TRUST	AGOSTINI ANTONIO	13.530
1438	CITY OF NEW YORK GROUP TRUST	AGOSTINI ANTONIO	14.300
1437	CITY OF NEW YORK GROUP TRUST	AGOSTINI ANTONIO	16.100
544	CLINTON EQUITY STRATEGIES MASTER FUND LTD	AGOSTINI ANTONIO	4.820
545	CLINTON LIGHTHOUSE EQUITY STRATEGIES FUND (OFFSHORE) LP CO CLINTON GROUP, INC.	AGOSTINI ANTONIO	1
698	D&C GOVERNANCE S.R.L.	GARRÌ GERARDINO	1
700	D'ATRI MARIANNA	LAPONTE ALBERTO	1
699	D'ATRI STELLA	GARRÌ GERARDINO	5
555	ERGOS OFFSHORE I LTD CO HARNEYS CORPORATE SERVICES	AGOSTINI ANTONIO	2
3050	FCP REGARD SEL.ACT EURO.	AGOSTINI ANTONIO	260.000
2519	INVESTIMENTI SUD ITALIA S.R.L.	GARRÌ GERARDINO	1
2738	MERRILL LYNCH PROFESSIONAL CLEARING CORP	AGOSTINI ANTONIO	262.200
1495	OHIO NATIONAL FUND, INC.- ON FOREIGN PORTFOLIO	AGOSTINI ANTONIO	79.167
3049	REGARD ACTIONS DEVELOPPEMENT DURABLE	AGOSTINI ANTONIO	210.000
3048	REGARD ACTIONS EURO	AGOSTINI ANTONIO	400.000
3131	TEACHERS' RETIREMENT SYSTEM OF THE CITY OF NEW YORK		

ASSEMBLEA ORDINARIA

10 MAGGIO 2018

Segreteria Societaria - Ufficio Titoli



Unica convocazione

Esito della votazione sul punto 1

**Bilancio di esercizio al 31 dicembre 2017 di Eni S.p.A. Deliberazioni relative.
Presentazione Bilancio consolidato al 31 dicembre 2017. Relazioni degli
Amministratori, del Collegio Sindacale e della Società di revisione.**

Elenco Astenuti

SCHEDA	NOMINATIVO AZIONISTA	DELEGATO	NUMERO DI AZIONI TOTALE
		AGOSTINI ANTONIO	65.376
3132	TEACHERS' RETIREMENT SYSTEM OF THE CITY OF NEW YORK	AGOSTINI ANTONIO	106.682

Riepilogo Astenuti

TOTALE ASTENUTI	n°	26 azionisti per n°	1.559.011 Azioni 0,06470 % delle azioni votanti
di cui			
IN PROPRIO	n°	0 azionisti per n°	0 Azioni 0,00000 % delle azioni votanti
PER DELEGA	n°	26 azionisti per n°	1.559.011 Azioni 0,06470 % delle azioni votanti

ASSEMBLEA ORDINARIA

10 MAGGIO 2018

Segreteria Societaria - Ufficio Titoli



Unica convocazione

Esito della votazione sul punto 1

Bilancio di esercizio al 31 dicembre 2017 di Eni S.p.A. Deliberazioni relative. Presentazione Bilancio consolidato al 31 dicembre 2017. Relazioni degli Amministratori, del Collegio Sindacale e della Società di revisione.

Elenco Non Votanti

SCHEDA	NOMINATIVO AZIONISTA	DELEGATO	NUMERO DI AZIONI TOTALE
2459	BAVA MARCO GEREMIA CARLO	NARDOZZA DOMENICO	1
480	DELL'ABATE OTTAVIA	DI PIERRI MARICA	2
1093	ERRICO ROBERTO	JONES PETER ST JOHN	5
479	GEREBIZZA ELENA	FRANCHI GIULIA	5
3810	NARDOZZA DOMENICO		10
2538	ROSANIA ELMAN		2
2540	ROSANIA TIZIANA	CAPURSO SEBASTIANO	2
2430	TRICARICO MICHELE	SURAJU KAMORU OLANREWAJU	10

Riepilogo Non votanti

TOTALE NON VOTANTI	n°	8 azionisti per n°	37 Azioni
di cui			
IN PROPRIO	n°	2 azionisti per n°	12 Azioni
PER DELEGA	n°	6 azionisti per n°	25 Azioni

ASSEMBLEA ORDINARIA

10 MAGGIO 2018

Segreteria Societaria - Ufficio Titoli



Unica convocazione

Esito della votazione sul punto 2

Attribuzione dell'utile di esercizio.

Azionisti Presenti

TOTALE PRESENTI	n°	3.516	per n°	2.409.777.230 Azioni	66,31 % del capitale sociale
Di cui					
In proprio	n°	17	per n°	62.912 Azioni	0,00 % del capitale sociale
Per delega e rappresentanza	n°	3.499	per n°	2.409.714.318 Azioni	66,31 % del capitale sociale
Per corrispondenza	n°	0	per n°	0 Azioni	0,00 % del capitale sociale

Esito Votazione

FAVOREVOLI	n°	3.492	azionisti per n°	2.408.671.649 Azioni	99,954 % del capitale votante
CONTRARI	n°	6	azionisti per n°	732.559 Azioni	0,030 % del capitale votante
ASTENUTI	n°	12	azionisti per n°	372.985 Azioni	0,015 % del capitale votante
TOTALE VOTANTI	n°	3.510	azionisti per n°	2.409.777.193 Azioni	
NON VOTANTI	n°	8	azionisti per n°	37 Azioni	
TOTALE PRESENTI	n°	3.516	azionisti per n°	2.409.777.230 Azioni	

Quorum per approvazione

n° 1.204.888.597 Voti favorevoli (pari al 50% + 1 del capitale votante)

La Proposta è approvata

ASSEMBLEA ORDINARIA

10 MAGGIO 2018

Segreteria Societaria - Ufficio Titoli



Unica convocazione

Esito della votazione sul punto 2

Attribuzione dell'utile di esercizio.

Elenco Favorevoli

SCHEDA	VPC	NOMINATIVO AZIONISTA	DELEGATO	NUMERO DI AZIONI TOTALE
87	1145	APG DME NUMERIC	AGOSTINI ANTONIO	702.920
88	1171	APG DME CCL	AGOSTINI ANTONIO	537.200
89	1253	APG DME CORE EU	AGOSTINI ANTONIO	6.911.700
90	1256	APG DME ENERGY	AGOSTINI ANTONIO	3.281.000
3572	1262	FCP BEHR FRANCE	ROSICA MASSIMO	99
3553	1448	FCPE GE FACTOFRANCE	ROSICA MASSIMO	3.000
3532	1504	FCP THALES AVIONICS	ROSICA MASSIMO	4.066
3554	1584	FCP FERTILSODEBO	ROSICA MASSIMO	3.209
930	1973	IRREVOCABLE TRUST OF CD WEYERHAUSER	AGOSTINI ANTONIO	597
929	1975	IRREVOCABLE TRUST OF CD WEYERHAUSER	AGOSTINI ANTONIO	2.330
2235	1999	VOL EMPL BEN ASS NON-REPR EMPL OF SOUT CAL EDISON CO	ROSICA MASSIMO	5.099
2598	2)	NUMERIC INVESTORS L.L.C	AGOSTINI ANTONIO	21.470
91	2048	APG DME LACM GL	AGOSTINI ANTONIO	320.386
92	2049	APG DME ARROWST	AGOSTINI ANTONIO	3.541.129
93	2054	APG DME BLACKR	AGOSTINI ANTONIO	79.254
342	3M	ERIP RAFI EAFE	AGOSTINI ANTONIO	63.625
24	55002	UP EUROPÆISKE AKTIER	AGOSTINI ANTONIO	300.440
25	55041	KUP GLOBALE AKTIER IV	AGOSTINI ANTONIO	4.457
26	56053	IP GLOBAL EQUITIES I	AGOSTINI ANTONIO	154.120
2375	7IM (DUBLIN)	FUNDS PLC	ROSICA MASSIMO	1.459
2377	7IM (DUBLIN)	FUNDS PLC	ROSICA MASSIMO	16.798
2376	7IM (DUBLIN)	FUNDS PLC	ROSICA MASSIMO	19.083

ASSEMBLEA ORDINARIA

10 MAGGIO 2018

Segreteria Societaria - Ufficio Titoli



Unica convocazione

Esito della votazione sul punto 2

Attribuzione dell'utile di esercizio.

Elenco Favorevoli

SCHEDA	VPC	NOMINATIVO AZIONISTA	DELEGATO	NUMERO DI AZIONI TOTALE
2386		7IM AAP ADVENTUROUS FUND	ROSICA MASSIMO	42.949
2383		7IM AAP BALANCED FUND	ROSICA MASSIMO	166.607
2382		7IM AAP INCOME FUND	ROSICA MASSIMO	4.744
2384		7IM AAP MODERATELY ADVENTUROUS FUND	ROSICA MASSIMO	88.899
2390		7IM AAP MODERATELY CAUTIOUS FUND	ROSICA MASSIMO	39.851
2387		7IM ADVENTUROUS FUND	ROSICA MASSIMO	8.888
2385		7IM BALANCED FUND	ROSICA MASSIMO	51.610
2391		7IM EUROPEAN (EX UK) EQUITY VALUE FUND	ROSICA MASSIMO	237.961
2388		7IM MODERATELY ADVENTUROUS FUND	ROSICA MASSIMO	35.969
2389		7IM MODERATELY CAUTIOUS FUND	ROSICA MASSIMO	8.232
2254		A.I.DUPONT TESTAMENTARY TRUST	ROSICA MASSIMO	57.552
1192		AB BOND FUND, INC. - AB ALL MARKET REAL RETURN PORTFOLIO	AGOSTINI ANTONIO	535.060
906		AB CFAO	AGOSTINI ANTONIO	2.990
3026		ABARDEEN MONCEAU	AGOSTINI ANTONIO	3.031
1930		ABBEY LIFE ASSURANCE COMPANY LIMITED	AGOSTINI ANTONIO	6.952
1931		ABBEY LIFE ASSURANCE COMPANY LIMITED	AGOSTINI ANTONIO	42.868
1967		ABERDEEN INV FUNDS UK ICVC II-ABERDEEN EUR EQ ENHANCED INDEXF	AGOSTINI ANTONIO	21.646
1902		ABN AMRO MULTI-MANAGER FUNDS	AGOSTINI ANTONIO	57.604
1906		ABN AMRO MULTI-MANAGER FUNDS	AGOSTINI ANTONIO	122.282
1903		ABN AMRO MULTI-MANAGER FUNDS	AGOSTINI ANTONIO	815.092
1905		ABN AMRO MULTI-MANAGER FUNDS	AGOSTINI ANTONIO	1.108.688
1904		ABN AMRO MULTI-MANAGER FUNDS	AGOSTINI ANTONIO	3.218.341
229		ABN AMRO PF BR MINVAR	ROSICA MASSIMO	60.081

ASSEMBLEA ORDINARIA

10 MAGGIO 2018

Segreteria Societaria - Ufficio Titoli



Unica convocazione

Esito della votazione sul punto 2

Attribuzione dell'utile di esercizio.

Elenco Favorevoli

SCHEDA	VPC	NOMINATIVO AZIONISTA	DELEGATO	NUMERO DI AZIONI TOTALE
228		ABN AMRO PF IPM RAFI 1000	ROSICA MASSIMO	375.371
227		ABN AMRO PF UBS MINVAR	ROSICA MASSIMO	56.237
226		ABN AMRO PF UBS RAFI 1000	ROSICA MASSIMO	425.218
747		ABN AMRO TOTAL RETURN GLOBAL	AGOSTINI ANTONIO	50.000
3260		ABU DHABI RETIREMENT PENSIONS AND BENEFI	ROSICA MASSIMO	229.488
1032		ACADIAN CORE INTERNATIONAL EQUITY FUND	AGOSTINI ANTONIO	3.069
1022		ACADIAN GLOBAL ALL COUNTRY MANAGED VOLATILITY FUND TRUST	AGOSTINI ANTONIO	20.912
1021		ACADIAN GLOBAL MANAGED VOLATILITY FUND TRUST	AGOSTINI ANTONIO	47.701
2867		ACADIAN INTERNATIONAL EQUITY MANAGED VOLATILITY CIT FUND	AGOSTINI ANTONIO	23.187
3215		ACCIDENT COMPENSATION CORPORATION	AGOSTINI ANTONIO	412.075
3577		ACM ACTIONS	ROSICA MASSIMO	3.734
3576		ACM ACTIONS PLUS	ROSICA MASSIMO	5.255
2743		ACM IARD SA	AGOSTINI ANTONIO	311.920
2742		ACM VIE MUT FONDS GENERAL	AGOSTINI ANTONIO	689.500
2741		ACM VIE S.A. CM CIC RETRAITE	AGOSTINI ANTONIO	27.700
2744		ACM VIE SA FONDS GENERAL	AGOSTINI ANTONIO	2.573.931
2564		ACMBERNSTEIN FCP	AGOSTINI ANTONIO	1.191.934
2545		ACMBERNSTEIN SICAV- GL EQ INC	AGOSTINI ANTONIO	5.579
2206		ACORN 1998 TRUST	ROSICA MASSIMO	2.631
2222		ACTIVE M INTERNATIONAL EQUITY FUND	ROSICA MASSIMO	400.522
1754		ACWI EX-US INDEX MASTER PORTFOLIO OF MASTER INVESTMENT PTF	ROSICA MASSIMO	109.684
362		ADEPT INVESTMENT MANAGEMENT PLC	AGOSTINI ANTONIO	611.044
856		ADPACTIONS	AGOSTINI ANTONIO	11.290

ASSEMBLEA ORDINARIA

10 MAGGIO 2018

Segreteria Societaria - Ufficio Titoli



Unica convocazione

Esito della votazione sul punto 2

Attribuzione dell'utile di esercizio.

Elenco Favorevoli

SCHEDA	VPC	NOMINATIVO AZIONISTA	DELEGATO	NUMERO DI AZIONI TOTALE
3488		ADREA DIVERSIFIE FRANCHE COMTE ROSICA MASSIMO		1.054
3220		ADVANCE INTERNATIONAL SHARE INDEX FUND ROSICA MASSIMO		115.083
29		ADVANCED SERIES ASTPRUDENTIAL FLEXIBLE MULTI STRATEGY PORTFOLIO ROSICA MASSIMO		6.099
384		ADVANCED SERIES TRUST AST GOLDMAN SACHS MULTI ASSET PORTFOLIO AGOSTINI ANTONIO		93.165
159		ADVANCED SERIES TRUST AST PRUDENTIAL GROWTH ALLOCATION PORTFOLIO ROSICA MASSIMO		83.910
2859		ADVISOR MANAGED TRUST - TACTICAL OFFENSI AGOSTINI ANTONIO		81.727
2035		AECOM DC RETIREMENT PLANS SMA MASTER TRUST AGOSTINI ANTONIO		64.646
499		AEGON CUSTODY B.V AGOSTINI ANTONIO		174.019
497		AEGON CUSTODY B.V AGOSTINI ANTONIO		215.093
498		AEGON CUSTODY B.V AGOSTINI ANTONIO		483.998
500		AEGON GLOBAL FUNDS AGOSTINI ANTONIO		79.200
320		AEPF TEMPLETON GLOBAL EQU ROSICA MASSIMO		190.230
198		AF81 LABOR SELECT INTL EQ ROSICA MASSIMO		740.018
3054		AG2R REUNICA AGIRC AGOSTINI ANTONIO		1.778
3053		AG2R REUNICA ARRCO AGOSTINI ANTONIO		26.259
428		AGI PK 1 FONDS 8455 SPK AGOSTINI ANTONIO		1.277
419		AGI PPI NR 30 AGI 1482 05 5603 SPK AGOSTINI ANTONIO		10.271
426		AGI PV WS RCM IND 8490 07 5210 SPK AGOSTINI ANTONIO		16.464
425		AGI PV WS RCM VAL 8490 06 5209 SPK AGOSTINI ANTONIO		212.486
423		AGI VGI 1 DIV QUA 8477 25 6338 SPK AGOSTINI ANTONIO		77.209
422		AGI VGI 1 SUB AKT 8477 23 6328 SPK AGOSTINI ANTONIO		84.070
424		AGI VGL RCM S VAL 8478 10 6359 SPK AGOSTINI ANTONIO		2.275.876
427		AGI VKA RCM S VAL 8502 10 6376 SPK AGOSTINI ANTONIO		965.800

ASSEMBLEA ORDINARIA

10 MAGGIO 2018

Segreteria Societaria - Ufficio Titoli



Unica convocazione

Esito della votazione sul punto 2

Attribuzione dell'utile di esercizio.

Elenco Favorevoli

SCHEDA	VPC	NOMINATIVO AZIONISTA	DELEGATO	NUMERO DI AZIONI TOTALE
883		AGIRA RETRAITE DIVERSIFIE	AGOSTINI ANTONIO	24.408
897		AGIRA RETRAITE DIVERSIFIE	AGOSTINI ANTONIO	64.000
501		AHL ALPHA MASTER LIMITED C/O CITCO TRUSTEES (CAYMAN) LIMITED	AGOSTINI ANTONIO	11.677
502		AHL DIRECTIONAL EQUITIES MASTER LIMITED	AGOSTINI ANTONIO	7.083
503		AHL EVOLUTION LTD SHARMAINE BERKELEY ARGONAUT LTD	AGOSTINI ANTONIO	269.991
127		AIF KAP SI II VALUE AKTIER	AGOSTINI ANTONIO	22.225
1821		ALAMEDA COUNTY EMPLOYEES' RETIREMENT ASSOCIATION	AGOSTINI ANTONIO	119.695
1820		ALAMEDA COUNTY EMPLOYEES' RETIREMENT ASSOCIATION	AGOSTINI ANTONIO	889.174
1		ALAS INV SERVICESMONDRIAN INV	ROSICA MASSIMO	1
1480		ALASKA COMMON TRUST FUND	AGOSTINI ANTONIO	91.964
1204		ALASKA ELECTRICAL PENSION PLAN	AGOSTINI ANTONIO	66.774
346		ALASKA PERMANENT FUND CORPORATION	ROSICA MASSIMO	111
348		ALASKA PERMANENT FUND CORPORATION	ROSICA MASSIMO	732
347		ALASKA PERMANENT FUND CORPORATION	AGOSTINI ANTONIO	2.267
343		ALASKA PERMANENT FUND CORPORATION	AGOSTINI ANTONIO	2.807
344		ALASKA PERMANENT FUND CORPORATION	ROSICA MASSIMO	3.825
345		ALASKA PERMANENT FUND CORPORATION	ROSICA MASSIMO	7.494
135		ALASKA PERMANENT FUND CORPORATION	AGOSTINI ANTONIO	139.047
54		ALICNY BLACKROCK GBL EQUITY	ROSICA MASSIMO	10.298
2886		ALL GL IN ASIA FD-ALLIANZ SEL EU EQY DIV	AGOSTINI ANTONIO	101.090
1194		ALLIANCEBERNST VAR PROD SER F INC.ALLIANCEB DYN ASSET ALL PTF	AGOSTINI ANTONIO	24.216
1193		ALLIANCEBERNSTEIN COLLECTIVE INVESTMENT TRUST SERIES	AGOSTINI ANTONIO	13.660
1191		ALLIANCEBERNSTEIN GLOBAL RISK ALLOCATION FUND INC	AGOSTINI ANTONIO	4.936

ASSEMBLEA ORDINARIA

10 MAGGIO 2018

Segreteria Societaria - Ufficio Titoli



Unica convocazione

Esito della votazione sul punto 2

Attribuzione dell'utile di esercizio.

Elenco Favorevoli

SCHEDA	VPC	NOMINATIVO AZIONISTA	DELEGATO	NUMERO DI AZIONI TOTALE
1391		ALLIANCEBERNSTEIN INTERNATIONAL ALL-COUNTRY PASSIVE SERIES	AGOSTINI ANTONIO	13.703
2901		ALLIANGI FONDS ABF	AGOSTINI ANTONIO	11.100
2754		ALLIANZ FAD EUROPE HIGH DIVIDEND	AGOSTINI ANTONIO	432.090
2904		ALLIANZ GI FONDS RANW II	AGOSTINI ANTONIO	63.000
1212		ALLIANZ GLOBAL INV GMBH FOR ALLIANZGI-FONDS SFT2	AGOSTINI ANTONIO	37.753
1666		ALLIANZ GLOBAL INVESTORS FUND	AGOSTINI ANTONIO	8.138
1658		ALLIANZ GLOBAL INVESTORS FUND	AGOSTINI ANTONIO	76.064
1662		ALLIANZ GLOBAL INVESTORS FUND	AGOSTINI ANTONIO	121.950
1664		ALLIANZ GLOBAL INVESTORS FUND	AGOSTINI ANTONIO	210.000
1665		ALLIANZ GLOBAL INVESTORS FUND	AGOSTINI ANTONIO	4.748.190
1401		ALLIANZ GLOBAL INVESTORS GMBH FOR ALLIANZ EUROPAVISION	AGOSTINI ANTONIO	275.610
1402		ALLIANZ GLOBAL INVESTORS GMBH FOR ALLIANZ FLEXI RENTENFONDS	AGOSTINI ANTONIO	152.441
1202		ALLIANZ GLOBAL INVESTORS GMBH FOR ALLIANZGI-FONDS GHS	AGOSTINI ANTONIO	50.000
1557		ALLIANZ GLOBAL INVESTORS GMBH FOR ALLIANZGI-FONDS HPT	AGOSTINI ANTONIO	59.062
1195		ALLIANZ GLOBAL INVESTORS GMBH FOR DBI-FONDS ANDUS	AGOSTINI ANTONIO	216.000
420		ALLIANZ GLOBAL INVESTORS KAPITALANLAGEGESELLSCHAFT MBH	AGOSTINI ANTONIO	18.819
421		ALLIANZ GLOBAL INVESTORS KAPITALANLAGEGESELLSCHAFT MBH	AGOSTINI ANTONIO	39.580
2763		ALLIANZ GLR EM AGI EUR HIGH DIVIDEND	AGOSTINI ANTONIO	521.470
2762		ALLIANZ GLR EQ EU RCM BEST STYLES	AGOSTINI ANTONIO	40.330
2895		ALLIANZ RFG FONDS	AGOSTINI ANTONIO	84.210
1661		ALLIANZ STIFTUNGSFONDS NACHHALTIGKEIT	AGOSTINI ANTONIO	67.030
1660		ALLIANZ SUISSE - STRATEGY FUND	AGOSTINI ANTONIO	9.437
1952		ALLIANZ UK+EUROPEAN INV FDS-ALLIANZ EUROPEAN EQUITY INCOME FD	AGOSTINI ANTONIO	70.270

ASSEMBLEA ORDINARIA

10 MAGGIO 2018

Segreteria Societaria - Ufficio Titoli



Unica convocazione

Esito della votazione sul punto 2

Attribuzione dell'utile di esercizio.

Elenco Favorevoli

SCHEDA	VPC	NOMINATIVO AZIONISTA	DELEGATO	NUMERO DI AZIONI TOTALE
2949		ALLIANZGI PSDN	AGOSTINI ANTONIO	23.000
1295		ALLIANZGI BEST STYLES INTERNATIONAL EQUITY FUND	AGOSTINI ANTONIO	7.880
1296		ALLIANZGI EUROPE EQUITY DIVIDEND FUND	AGOSTINI ANTONIO	12.770
2927		ALLIANZGI FOND AMMERLAND	AGOSTINI ANTONIO	15.345
2958		ALLIANZGI FONDS ACK	AGOSTINI ANTONIO	4.838
2950		ALLIANZGI FONDS AESAN	AGOSTINI ANTONIO	2.080
2959		ALLIANZGI FONDS AESAN	AGOSTINI ANTONIO	75.400
2942		ALLIANZGI FONDS AEVN	AGOSTINI ANTONIO	20.000
2946		ALLIANZGI FONDS AEVN	AGOSTINI ANTONIO	209.000
2945		ALLIANZGI FONDS AEVN	AGOSTINI ANTONIO	301.800
2948		ALLIANZGI FONDS AEVN	AGOSTINI ANTONIO	347.340
2961		ALLIANZGI FONDS AFE	AGOSTINI ANTONIO	10.686
2932		ALLIANZGI FONDS AFE	AGOSTINI ANTONIO	24.505
2938		ALLIANZGI FONDS AFE	AGOSTINI ANTONIO	26.426
2911		ALLIANZGI FONDS ALLRA	AGOSTINI ANTONIO	5.299
2915		ALLIANZGI FONDS ALPEN	AGOSTINI ANTONIO	3.473
2951		ALLIANZGI FONDS AMEV	AGOSTINI ANTONIO	1.600
2954		ALLIANZGI FONDS AMEV	AGOSTINI ANTONIO	92.500
2903		ALLIANZGI FONDS APNIESA	AGOSTINI ANTONIO	35.000
2900		ALLIANZGI FONDS APNIESA	AGOSTINI ANTONIO	133.691
2920		ALLIANZGI FONDS AVP	AGOSTINI ANTONIO	499
2957		ALLIANZGI FONDS DBS	AGOSTINI ANTONIO	3.332
2964		ALLIANZGI FONDS DPWS	AGOSTINI ANTONIO	2.829

ASSEMBLEA ORDINARIA

10 MAGGIO 2018

Segreteria Societaria - Ufficio Titoli



Unica convocazione

Esito della votazione sul punto 2

Attribuzione dell'utile di esercizio.

Elenco Favorevoli

SCHEDA	VPC	NOMINATIVO AZIONISTA	DELEGATO	NUMERO DI AZIONI TOTALE
2902		ALLIANZGI FONDS FEV	AGOSTINI ANTONIO	6.876
2918		ALLIANZGI FONDS FIB	AGOSTINI ANTONIO	30.200
2917		ALLIANZGI FONDS GANO	AGOSTINI ANTONIO	904
2906		ALLIANZGI FONDS GANO 2	AGOSTINI ANTONIO	4.352
2923		ALLIANZGI FONDS GDP	AGOSTINI ANTONIO	13.000
2931		ALLIANZGI FONDS GEW	AGOSTINI ANTONIO	2.256
2930		ALLIANZGI FONDS HNE	AGOSTINI ANTONIO	251.000
2925		ALLIANZGI FONDS MAV	AGOSTINI ANTONIO	5.197
2963		ALLIANZGI FONDS NASPA PENSIONSFONDS	AGOSTINI ANTONIO	6.267
2965		ALLIANZGI FONDS OB PENSION	AGOSTINI ANTONIO	10.365
2921		ALLIANZGI FONDS OJU	AGOSTINI ANTONIO	1.309
2956		ALLIANZGI FONDS PAK	AGOSTINI ANTONIO	1.563
2952		ALLIANZGI FONDS PENSIONS	AGOSTINI ANTONIO	19.267
2935		ALLIANZGI FONDS PF1	AGOSTINI ANTONIO	36.955
2933		ALLIANZGI FONDS PF1	AGOSTINI ANTONIO	37.884
2937		ALLIANZGI FONDS PF2	AGOSTINI ANTONIO	20.515
2939		ALLIANZGI FONDS PF2	AGOSTINI ANTONIO	39.367
2941		ALLIANZGI FONDS PF2	AGOSTINI ANTONIO	80.462
2944		ALLIANZGI FONDS PFALCO	AGOSTINI ANTONIO	8.736
2907		ALLIANZGI FONDS PFD	AGOSTINI ANTONIO	1.238
2926		ALLIANZGI FONDS PGD	AGOSTINI ANTONIO	6.897
2934		ALLIANZGI FONDS PTV2	AGOSTINI ANTONIO	18.785
2940		ALLIANZGI FONDS PTV2	AGOSTINI ANTONIO	61.149

ASSEMBLEA ORDINARIA

10 MAGGIO 2018

Segreteria Societaria - Ufficio Titoli



Unica convocazione

Esito della votazione sul punto 2

Attribuzione dell'utile di esercizio.

Elenco Favorevoli

SCHEDA	VPC	NOMINATIVO AZIONISTA	DELEGATO	NUMERO DI AZIONI TOTALE
2936		ALLIANZGI FONDS PTV2	AGOSTINI ANTONIO	67.058
2912		ALLIANZGI FONDS PUK	AGOSTINI ANTONIO	866
2924		ALLIANZGI FONDS RBB	AGOSTINI ANTONIO	17.008
2908		ALLIANZGI FONDS REINVEST	AGOSTINI ANTONIO	1.937
2953		ALLIANZGI FONDS SBNA	AGOSTINI ANTONIO	94.400
2955		ALLIANZGI FONDS STIFTUNGSFONDS WISSENSCH	AGOSTINI ANTONIO	5.904
2943		ALLIANZGI FONDS TOSCA	AGOSTINI ANTONIO	9.702
2910		ALLIANZGI FONDS UGF	AGOSTINI ANTONIO	10.000
2914		ALLIANZGI FONDS VBKD	AGOSTINI ANTONIO	5.693
2919		ALLIANZGI FONDS VEMK	AGOSTINI ANTONIO	2.517
2928		ALLIANZGI FONDS VSBW	AGOSTINI ANTONIO	17.040
2899		ALLIANZGI FONDS VSF	AGOSTINI ANTONIO	958
2909		ALLIANZGI FONDS WERT	AGOSTINI ANTONIO	5.100
2916		ALLIANZGI FONDS ZUBB	AGOSTINI ANTONIO	4.040
2947		ALLIANZGI SVKK	AGOSTINI ANTONIO	2.677
3299		ALLIANZGI-FONDS DSPT	AGOSTINI ANTONIO	138.820
173		ALLSTATE INSURANCE CO BLACKROCK	ROSICA MASSIMO	178.985
162		ALLSTATE LIFE INSURANCE COMPANY	ROSICA MASSIMO	86.440
1227		ALPS INTERNATIONAL SECTOR DIVIDEND DOGS ETF	AGOSTINI ANTONIO	404.905
3177		ALTRIA CLIENT SERVICES MASTER RETIREMENT TRUST	AGOSTINI ANTONIO	11.201
2771		AM 9 ATTN: INTERNATIONALE KAPITALANLAGEG	AGOSTINI ANTONIO	5.233
2809		AMADABLUM PAN EUROPEAN EQUITY FUND	AGOSTINI ANTONIO	83.563
3812		AMATO TANCREDI		3.000

ASSEMBLEA ORDINARIA

10 MAGGIO 2018

Segreteria Societaria - Ufficio Titoli



Unica convocazione

Esito della votazione sul punto 2

Attribuzione dell'utile di esercizio.

Elenco Favorevoli

SCHEDA	VPC	NOMINATIVO AZIONISTA	DELEGATO	NUMERO DI AZIONI TOTALE
482		AMBRUZZI DANIELA		275
2034		AMERGEN CLINTON NUCLEAR POWER PLANT NONQUALIFIED FUND ROSICA MASSIMO		8.622
1795		AMERICAN AIRLINES INC., MASTER FIXED BENEFIT PENSION TRUST ROSICA MASSIMO		556.414
1284		AMERICAN BEACON ADVISORS COLLECTIVE INVESTMENT TRUST ROSICA MASSIMO		223.528
1286		AMERICAN BEACON DIVERSIFIED FUND ROSICA MASSIMO		81.433
1285		AMERICAN BEACON INTERNATIONAL EQUITY FUND ROSICA MASSIMO		1.180.461
1217		AMERICAN BUREAU OF SHIPPING AGOSTINI ANTONIO		2.695
1220		AMERICAN CENTURY QUANT EQ FDS INC- MULTI-ASSET REAL RETURN FD AGOSTINI ANTONIO		1.473
1224		AMERICAN CENTURY QUANTITATIVE EQUITY FUNDS, INC. INT CORE EQ AGOSTINI ANTONIO		20.255
1222		AMERICAN CENTURY STRAT ASSET ALL, INC. STRAT ALL MODERATE F AGOSTINI ANTONIO		107.875
1223		AMERICAN CENTURY STRAT ASSET ALL, INC. STRATEGIC ALL AGGR F AGOSTINI ANTONIO		100.712
1221		AMERICAN CENTURY STRATEGIC ASSET ALL, INC. STRAT ALL CONS F AGOSTINI ANTONIO		34.012
321		AMERICAN ELECTRIC POWER MASTER RETIREMENT TRUST AGOSTINI ANTONIO		348.332
323		AMERICAN ELECTRIC POWER SYSTEM RETIREE LIFE INSURANCE TRUST AGOSTINI ANTONIO		46.373
80		AMERICAN ELECTRIC POWER SYSTEM RETIREE MEDICAL TRUST FOR CERTAIN UNION EMPLOYEES AGOSTINI ANTONIO		78.233
365		AMERICAN FUNDS GLOBAL BALANCED FUND ROSICA MASSIMO		2.800.000
2242		AMERICAN HONDA MASTER RETIREMENT TRUST AGOSTINI ANTONIO		363.614
2194		AMERICAN MEDICAL ASSOCIATION ROSICA MASSIMO		20.379
2193		AMERICAN MEDICAL ASSOCIATION ROSICA MASSIMO		65.437
2557		AMJ GLOBAL BALANCE FD 2017 AGOSTINI ANTONIO		2.333
2996		AMP CAP UNHEDGED GL SHS MULTI MAN FUND AGOSTINI ANTONIO		11.813
2992		AMP CAP UNHEDGED GL SHS MULTI MAN FUND AGOSTINI ANTONIO		28.998
2993		AMP CAP UNHEDGED GL SHS MULTI MAN FUND AGOSTINI ANTONIO		66.765

ASSEMBLEA ORDINARIA

10 MAGGIO 2018

Segreteria Societaria - Ufficio Titoli



Unica convocazione

Esito della votazione sul punto 2

Attribuzione dell'utile di esercizio.

Elenco Favorevoli

SCHEDA	VPC	NOMINATIVO AZIONISTA	DELEGATO	NUMERO DI AZIONI TOTALE
3007		AMP CAPITAL SPEC INTERN SHARE FUND	AGOSTINI ANTONIO	332.581
2994		AMP INT EQ IND FD HEDGED	AGOSTINI ANTONIO	51.189
2995		AMP INT EQ IND FD HEDGED	AGOSTINI ANTONIO	269.040
893		AMUNDI APOLLINE ACTIONS EUROPE	AGOSTINI ANTONIO	138.774
787		AMUNDI EQUITY EURO CONSERVATIVE	AGOSTINI ANTONIO	253.108
794		AMUNDI ETF FTSE ITALIA PIR UCITS ETF DR	AGOSTINI ANTONIO	205.195
2618		AMUNDI FUNDS II - GLOBAL EQ	AGOSTINI ANTONIO	1.363.959
2615		AMUNDI FUNDS II GLOBAL MULTI	AGOSTINI ANTONIO	26.041
2616		AMUNDI FUNDS II-EURO EQ	AGOSTINI ANTONIO	3.705.911
2619		AMUNDI FUNDS II-EURO EQ VALUE	AGOSTINI ANTONIO	2.468.400
2617		AMUNDI FUNDS II-EURO RESEARCH	AGOSTINI ANTONIO	629.733
2620		AMUNDI FUNDS II-EUROP EQUIT	AGOSTINI ANTONIO	169.688
2633		AMUNDI FUNDS II-GLOBAL MULTI-A	AGOSTINI ANTONIO	43.856
2622		AMUNDI FUNDS II-REAL ASSETS T.	AGOSTINI ANTONIO	350.000
1090		AMUNDI FUNDS SICAV	AGOSTINI ANTONIO	167.469
911		AMUNDI FUNDS SICAV	AGOSTINI ANTONIO	1.399.613
913		AMUNDI INDEX SOLUTIONS	AGOSTINI ANTONIO	4.065.648
762		AMUNDI PATRIMOINE	AGOSTINI ANTONIO	387.795
2634		AMUNDI S.F-EQ PLAN 60	AGOSTINI ANTONIO	27.026
2614		AMUNDI S.F-EURO EQ MARKET PLUS	AGOSTINI ANTONIO	4.970
2543		AMUNDI SGR SPA / AZIONARIO EUROPA	AGOSTINI ANTONIO	429.358
910		AMUNDI SIF	AGOSTINI ANTONIO	20.270
2632		AMUNDI SOLUZIONI IT- PROG. CED	AGOSTINI ANTONIO	35.670

ASSEMBLEA ORDINARIA

10 MAGGIO 2018

Segreteria Societaria - Ufficio Titoli



Unica convocazione

Esito della votazione sul punto 2

Attribuzione dell'utile di esercizio.

Elenco Favorevoli

SCHEDA	VPC	NOMINATIVO AZIONISTA	DELEGATO	NUMERO DI AZIONI TOTALE
2630		AMUNDI SOLUZIONI IT- PROG. CED	AGOSTINI ANTONIO	40.680
2623		AMUNDI SOLUZIONI IT- PROG. CED	AGOSTINI ANTONIO	67.630
2631		AMUNDI SOLUZIONI IT- PROG. CED	AGOSTINI ANTONIO	70.550
2625		AMUNDI SOLUZIONI IT- PROG. CED	AGOSTINI ANTONIO	77.133
2624		AMUNDI SOLUZIONI IT- PROG. CED	AGOSTINI ANTONIO	81.003
2627		AMUNDI SOLUZIONI IT- PROG. CED	AGOSTINI ANTONIO	90.917
2629		AMUNDI SOLUZIONI IT- PROG. CED	AGOSTINI ANTONIO	92.940
2628		AMUNDI SOLUZIONI IT- PROG. CED	AGOSTINI ANTONIO	106.940
2626		AMUNDI SOLUZIONI IT- PROG. CED	AGOSTINI ANTONIO	136.364
729		AMUNDI VALEURS DURABLES	AGOSTINI ANTONIO	132.040
1358		ANCHOR SERIES TRUST SA WELLINGTON NATURAL RESOURCES	AGOSTINI ANTONIO	89.299
2425		ANGELINI SANTA	COLLEONI ANGELO	2.517
1232		ANIMA FUNDS PLC	TREVISAN DARIO	5.400
1229		ANIMA FUNDS PLC	TREVISAN DARIO	36.000
1231		ANIMA FUNDS PLC	TREVISAN DARIO	81.000
1230		ANIMA FUNDS PLC	TREVISAN DARIO	162.327
1228		ANIMA FUNDS PLC	TREVISAN DARIO	299.695
3454		ANIMA SGR SPA	TREVISAN DARIO	132.523
3447		ANIMA SGR SPA	TREVISAN DARIO	162.270
3461		ANIMA SGR SPA	TREVISAN DARIO	175.050
3445		ANIMA SGR SPA	TREVISAN DARIO	178.127
3459		ANIMA SGR SPA	TREVISAN DARIO	225.000
3460		ANIMA SGR SPA	TREVISAN DARIO	332.455

ASSEMBLEA ORDINARIA

10 MAGGIO 2018

Segreteria Societaria - Ufficio Titoli



Unica convocazione

Esito della votazione sul punto 2

Attribuzione dell'utile di esercizio.

Elenco Favorevoli

SCHEDA	VPC	NOMINATIVO AZIONISTA	DELEGATO	NUMERO DI AZIONI TOTALE
3446		ANIMA SGR SPA	TREVISAN DARIO	336.510
3457		ANIMA SGR SPA	TREVISAN DARIO	360.000
3442		ANIMA SGR SPA	TREVISAN DARIO	533.908
3444		ANIMA SGR SPA	TREVISAN DARIO	630.000
3455		ANIMA SGR SPA	TREVISAN DARIO	935.056
3458		ANIMA SGR SPA	TREVISAN DARIO	986.260
3441		ANIMA SGR SPA	TREVISAN DARIO	1.426.136
3456		ANIMA SGR SPA	TREVISAN DARIO	1.876.680
3449		ANIMA SGR SPA ANIMA CRESCITA ITALIA	TREVISAN DARIO	633.247
3443		ANIMA SGR SPA ANIMA STAR ITALIA ALTO POT	TREVISAN DARIO	369.000
3448		ANIMA SGR SPA GLOBAL MACRODIVERSIFIED	TREVISAN DARIO	9.540
2602		ANTARIUS ROTATION SECTORIELLE	AGOSTINI ANTONIO	18
3396		ANTIPODES GLOBAL FUND	ROSICA MASSIMO	1.280.633
3397		ANTIPODES GLOBAL FUND - LONG ONLY	ROSICA MASSIMO	246.877
3106		ANTIPODES GLOBAL FUND - UCITS ATT	AGOSTINI ANTONIO	84.609
3163		ANZ ETFS EURO STOXX 50 ETF	AGOSTINI ANTONIO	45.601
3155		ANZ WHOLESALE INTERN.SHARE No. 1 FUND	AGOSTINI ANTONIO	8.459
133		AOHIT HAI RHUMLINE EAFE THE ARCHDIOCESE OF HARTFORD INVESTMENT TRUST	AGOSTINI ANTONIO	2.819
341		AP7 EQUITY FUND	AGOSTINI ANTONIO	2.543.243
3575		APA SOLIDARITE FCP	ROSICA MASSIMO	1.235
204		APL RB EQ DEV MIRA	AGOSTINI ANTONIO	6.696
1238		AQR ACTIVE MARKET PREMIA MASTER ACCOUNT, L.P.	AGOSTINI ANTONIO	1.467
1482		AQR COLLECTIVE INVESTMENT TRUST	AGOSTINI ANTONIO	35.913

ASSEMBLEA ORDINARIA

10 MAGGIO 2018

Segreteria Societaria - Ufficio Titoli



Unica convocazione

Esito della votazione sul punto 2

Attribuzione dell'utile di esercizio.

Elenco Favorevoli

SCHEDA	VPC	NOMINATIVO AZIONISTA	DELEGATO	NUMERO DI AZIONI TOTALE
1481		AQR COLLECTIVE INVESTMENT TRUST	AGOSTINI ANTONIO	43.790
1239		AQR COLLECTIVE INVESTMENT TRUST	AGOSTINI ANTONIO	174.439
1243		AQR CUSTOMIZED REAL RETURN OFFSHORE FUND, L.P.	AGOSTINI ANTONIO	37.477
504		AQR DELTA MASTER ACCOUNT LP COOGIER FIDUCIARY SERVICES (CAYMAN) LTD	AGOSTINI ANTONIO	2.140
505		AQR DELTA SAPPHIRE FUND LP	AGOSTINI ANTONIO	188
1237		AQR FUNDS - AQR ALTERNATIVE RISK PREMIA FUND	AGOSTINI ANTONIO	36.425
3352		AQR FUNDS - AQR EMERGING MOMENTUM	AGOSTINI ANTONIO	4.991
3349		AQR FUNDS - AQR EMERGING MOMENTUM	AGOSTINI ANTONIO	11.419
3351		AQR FUNDS - AQR EMERGING MOMENTUM	AGOSTINI ANTONIO	70.558
3350		AQR FUNDS - AQR EMERGING MOMENTUM	AGOSTINI ANTONIO	203.342
1923		AQR FUNDS - AQR EQUITY MARKET NEUTRAL FUND	AGOSTINI ANTONIO	944.614
1242		AQR FUNDS - AQR INT RELAXED CONSTRAINT EQUITY FUND	AGOSTINI ANTONIO	28.470
1925		AQR FUNDS - AQR LONG SHORT EQUITY FUND	AGOSTINI ANTONIO	2.051.578
1919		AQR FUNDS- AQR STYLE PREMIA ALTERNATIVE FUND	AGOSTINI ANTONIO	1.116.211
1924		AQR FUNDS- AQR STYLE PREMIA ALTERNATIVE LV FUND	AGOSTINI ANTONIO	43.316
1985		AQR GLOBAL ENHANCED EQUITY FUND	AGOSTINI ANTONIO	304.093
1928		AQR GLOBAL LONG-SHORT QUNITY FUND	AGOSTINI ANTONIO	83.998
1250		AQR INTERNATIONAL EQUITY FUND II, L.P.	AGOSTINI ANTONIO	70.880
1241		AQR INTERNATIONAL EQUITY EDGE FUND, L.P.	AGOSTINI ANTONIO	365
1240		AQR INTERNATIONAL EQUITY INTEGRATED ALPHA FUND, L.P.	AGOSTINI ANTONIO	4.759
506		AQR LUX FUNDS II-AQR ALTERNATIVE RISK PREMIA FCP FUND I	AGOSTINI ANTONIO	427
507		AQR MULTI-STRATEGY FUND VI LP CO AQR CAPITAL MGM LLC	AGOSTINI ANTONIO	108
1927		AQR R.C. EQUITY AUSTRALIA FUND	AGOSTINI ANTONIO	15.063

ASSEMBLEA ORDINARIA

10 MAGGIO 2018

Segreteria Societaria - Ufficio Titoli



Unica convocazione

Esito della votazione sul punto 2

Attribuzione dell'utile di esercizio.

Elenco Favorevoli

SCHEDA	VPC	NOMINATIVO AZIONISTA	DELEGATO	NUMERO DI AZIONI TOTALE
1246		AQR REAL ASSET FUND II, L.P.	AGOSTINI ANTONIO	7.708
1247		AQR REAL RETURN MASTER ACCOUNT, L.P.	AGOSTINI ANTONIO	102.672
508		AQR STYLE PREMIA MASTER ACCOUNT LP CO AQR CAPITAL MGM LLC	AGOSTINI ANTONIO	12.253
509		AQR SYSTEMATIC TOTAL RETURN MASTER ACCOUNT L.P.	AGOSTINI ANTONIO	143
2028		AQR TAX ADVANTAGED ABSOLUTE RETURN FUND LP	AGOSTINI ANTONIO	8.656
2022		AQR TAX ADVANTAGED GLOBAL RELAXED CONSTRAINT EQUITY FUND	AGOSTINI ANTONIO	30.066
510		AQR TAX ADVANTAGED MANAGED FUTURES MASTER ACCOUNT L.P.	AGOSTINI ANTONIO	3
1926		AQR Tax Plus U.S. Relaxed Constraint Equity Fund	AGOSTINI ANTONIO	3.883
3788		AQR UCITS FUNDS	AGOSTINI ANTONIO	22.138
3035		ARABELLE INVESTISSEMENTS	AGOSTINI ANTONIO	4.500
2416		ARBEJDSMARKEDETS TILLAEGSPENSION	AGOSTINI ANTONIO	635.148
209		ARC RB EQ DEV KAITOS	AGOSTINI ANTONIO	2.514
468		ARCA FONDI SPA - FONDO ARCA AZIONI ITALIA	TREVISAN DARIO	3.000.000
2185		ARIA CO PTY LTD AS TRUSTEE FOR COMBINED INVESTMENTS FUND	ROSICA MASSIMO	607.336
3757		ARK LIFE ASSURANCE COMPANY LIMITED	AGOSTINI ANTONIO	7.400
3756		ARK LIFE ASSURANCE COMPANY LIMITED	AGOSTINI ANTONIO	12.069
3755		ARK LIFE ASSURANCE COMPANY LIMITED	AGOSTINI ANTONIO	22.193
3754		ARK LIFE ASSURANCE COMPANY LIMITED	AGOSTINI ANTONIO	33.894
3758		ARK LIFE ASSURANCE COMPANY LIMITED	AGOSTINI ANTONIO	75.111
1116		ARKWRIGHT, LLC	ROSICA MASSIMO	3.464
1118		ARKWRIGHT, LLC	ROSICA MASSIMO	6.587
2558		ARRCO LONG TERM B	AGOSTINI ANTONIO	117.234
2560		ARRCO LONG TERM E	AGOSTINI ANTONIO	47.363

ASSEMBLEA ORDINARIA

10 MAGGIO 2018

Segreteria Societaria - Ufficio Titoli



Unica convocazione

Esito della votazione sul punto 2

Attribuzione dell'utile di esercizio.

Elenco Favorevoli

SCHEDA	VPC	NOMINATIVO AZIONISTA	DELEGATO	NUMERO DI AZIONI TOTALE
862		ARRCO LONG TERME D ACTIONS	AGOSTINI ANTONIO	166.225
2562		ARRCO QUANT 1	AGOSTINI ANTONIO	414.988
1459		ARROWSTREET (CANADA) GLOBAL ALL-COUNTRY FUND I	AGOSTINI ANTONIO	740.907
1460		ARROWSTREET (CANADA) GLOBAL ALL-COUNTRY FUND II	AGOSTINI ANTONIO	160.830
2003		ARROWSTREET (CANADA) GLOBAL GLOBAL WORLD ALPHA EXTENSION FUND I	AGOSTINI ANTONIO	324.889
1462		ARROWSTREET (CANADA) GLOBAL WORLD FUND I	AGOSTINI ANTONIO	152.269
1461		ARROWSTREET (CANADA) INTL DEVELOPED MARKET EX US FUND I	AGOSTINI ANTONIO	59.440
2009		ARROWSTREET ACWI ALPHA EXTENSION FUND III	AGOSTINI ANTONIO	110.108
2024		ARROWSTREET ACWI EX US ALPHA EXTENSION FUND VII	AGOSTINI ANTONIO	4.409
2027		ARROWSTREET CAPITAL GLOBAL ALL COUNTRY ALPHA EXTENSION FUND	AGOSTINI ANTONIO	23.823
2007		ARROWSTREET CAPITAL GLOBAL ALL COUNTRY ALPHA EXTENSION FUND	AGOSTINI ANTONIO	13.158
2008		ARROWSTREET CAPITAL GLOBAL ALL COUNTRY ALPHA EXTENSION FUND	AGOSTINI ANTONIO	95.666
656		ARROWSTREET CAPITAL GLOBAL ALL COUNTRY ALPHA EXTENSION FUND (CAYMAN) LIMITED	AGOSTINI ANTONIO	167.717
66		ARROWSTREET COLLECTIVE INVESTMENT TRUST	AGOSTINI ANTONIO	35.782
659		ARROWSTREET EAFE ALPHA EXTENSION FUND II	AGOSTINI ANTONIO	195.637
2025		ARROWSTREET GLOBAL ALPHA EXTENSION FUND I	AGOSTINI ANTONIO	4.727
1244		ARROWSTREET GLOBAL EQUITY ACWI TRUST FUND	AGOSTINI ANTONIO	81.550
658		ARROWSTREET GLOBAL EQUITY ALPHA EXTENSION FUND	AGOSTINI ANTONIO	470.381
602		ARROWSTREET INTERNATIONAL EQUITY - ALPHA EXTENSION FUND II	AGOSTINI ANTONIO	152.266
1249		ARROWSTREET INTERNATIONAL EQUITY ACWI EX US TRUST FUND	AGOSTINI ANTONIO	379.211
1248		ARROWSTREET INTERNATIONAL EQUITY EAFE TRUST FUND	AGOSTINI ANTONIO	131.209
1245		ARROWSTREET MULTI-STRATEGY UMBRELLA PLC	AGOSTINI ANTONIO	869.703
657		ARROWSTREET US GROUP TRUST	AGOSTINI ANTONIO	269.471

ASSEMBLEA ORDINARIA

10 MAGGIO 2018

Segreteria Societaria - Ufficio Titoli



Unica convocazione

Esito della votazione sul punto 2

Attribuzione dell'utile di esercizio.

Elenco Favorevoli

SCHEDA	VPC	NOMINATIVO AZIONISTA	DELEGATO	NUMERO DI AZIONI TOTALE
3341		ARTEMIS GLOBAL EQUITY INCOME FUND	ROSICA MASSIMO	66.442
1767		ARTHUR ELAINE MARGULIS JTWR	AGOSTINI ANTONIO	1.144
2102		ASCENSION ALPHA FUND, LLC	AGOSTINI ANTONIO	196.117
2101		ASCENSION ALPHA FUND, LLC	AGOSTINI ANTONIO	753.491
2058		ASCENSION HEALTHCARE MASTER PENSION TRUST	AGOSTINI ANTONIO	106.200
2059		ASCENSION HEALTHCARE MASTER PENSION TRUST	AGOSTINI ANTONIO	377.130
2177		ASHMORE GLOBAL CONSOLIDATION & RECOVERY	ROSICA MASSIMO	6.343
800		ASSISTANCE PROTECTION JURIDIQUE	ROSICA MASSIMO	20.686
3373		ASSOCIATION BIENF RETR POL VILLE MONTREA	ROSICA MASSIMO	18.700
3380		ASSOCIATION BIENF RETR POL VILLE MONTREA	ROSICA MASSIMO	34.900
802		ASSURANCES BANQUE POPULAIRE IARD	ROSICA MASSIMO	31.110
735		ASSURDIX	AGOSTINI ANTONIO	15
156		AST BLKRK GLBL STR INT SAE PDDC	ROSICA MASSIMO	7.505
28		AST FRK K2 GAR PORT GLB EQ PDC8	ROSICA MASSIMO	10.201
380		AST GS MULTI ASSET PORT LIQ PDHB	AGOSTINI ANTONIO	45.869
157		AST JPM GL THEM PORT 2 INT EME PDNB	AGOSTINI ANTONIO	4.237
158		AST NEW DISC AA PORT PDJE TS W	AGOSTINI ANTONIO	74.500
225		ASV RB EQ DEV MENKAR	AGOSTINI ANTONIO	6.736
336		ATFF TS W	AGOSTINI ANTONIO	91.400
261		ATIVO CAPITAL	ROSICA MASSIMO	19.010
2100		ATIVO INTERNATIONAL EQUITY FUND LP	ROSICA MASSIMO	45.500
771		ATOUT EUROLAND CORE	AGOSTINI ANTONIO	150.994
772		ATOUT EUROLAND HAUT RENDEMENT	AGOSTINI ANTONIO	3.458

ASSEMBLEA ORDINARIA

10 MAGGIO 2018

Segreteria Societaria - Ufficio Titoli



Unica convocazione

Esito della votazione sul punto 2

Attribuzione dell'utile di esercizio.

Elenco Favorevoli

SCHEDA	VPC	NOMINATIVO AZIONISTA	DELEGATO	NUMERO DI AZIONI TOTALE
773		ATOUT EUROLAND RESTRUCTURATION	AGOSTINI ANTONIO	3.401
766		ATOUT EUROPE HAUT RENDEMENT	AGOSTINI ANTONIO	11
767		ATOUT EUROPE SMART BETA	AGOSTINI ANTONIO	8.262
777		ATOUT FRANCE SMART	AGOSTINI ANTONIO	5.631
739		ATOUT MODERATIONS	AGOSTINI ANTONIO	190.531
218		ATSF GOLDMAN INTL	AGOSTINI ANTONIO	51.377
3371		AURION INTERNATIONAL DAILY EQUITY FD	ROSICA MASSIMO	9.206
2988		AUSTRALIAN CATHOLIC SUPERAN RETIREM FUND	AGOSTINI ANTONIO	36.420
682		AUSTSAFE SUPERANNUATION FUND	AGOSTINI ANTONIO	39.644
12		AUTORIDADE MONETARIA DE MACAU	AGOSTINI ANTONIO	224.820
511		AVIVA INVESTORS INTERNATIONAL INDEX TRACKING FUND	AGOSTINI ANTONIO	68.194
3347		AVIVA LIFE & PENSIONS UK LIMITED	AGOSTINI ANTONIO	6.151
3275		AVIVA LIFE & PENSIONS UK LIMITED	AGOSTINI ANTONIO	8.406
3348		AVIVA LIFE & PENSIONS UK LIMITED	AGOSTINI ANTONIO	46.853
3274		AVIVA LIFE & PENSIONS UK LIMITED	AGOSTINI ANTONIO	50.430
3273		AVIVA LIFE & PENSIONS UK LIMITED	AGOSTINI ANTONIO	50.719
3421		AVIVA LIFE AND PENSIONS UK LIMITED	AGOSTINI ANTONIO	22.260
3003		AVSUPER FUND	AGOSTINI ANTONIO	24.898
3043		AXA AA DIVERSFIE INDICIEL 1	AGOSTINI ANTONIO	108.974
2966		AXA ASSICURAZIONI SPA	AGOSTINI ANTONIO	33.000
3608		AXA EQUITABLE LIFE INSURANCE CO	AGOSTINI ANTONIO	2.740
3609		AXA EQUITABLE LIFE INSURANCE CO	AGOSTINI ANTONIO	24.042
2960		AXA EURO DIVIDEND D	AGOSTINI ANTONIO	12.000

ASSEMBLEA ORDINARIA

10 MAGGIO 2018

Segreteria Societaria - Ufficio Titoli



Unica convocazione

Esito della votazione sul punto 2

Attribuzione dell'utile di esercizio.

Elenco Favorevoli

SCHEDA	VPC	NOMINATIVO AZIONISTA	DELEGATO	NUMERO DI AZIONI TOTALE
2962		AXA EURO DIVIDEND L	AGOSTINI ANTONIO	9.600
2896		AXA EURO DIVIDEND S	AGOSTINI ANTONIO	24.800
3038		AXA INDICE EURO	AGOSTINI ANTONIO	212.342
512		AXA LIFE INSURANCE SINGAPORE PTE LTD	AGOSTINI ANTONIO	18.400
179		AXA MPS FINANCIAL DAC	AGOSTINI ANTONIO	525.000
3040		AXA OR E MATIERES PREMIERES	AGOSTINI ANTONIO	52.901
1251		AXA ROSENBERG EQUITY ALPHA TRUST	AGOSTINI ANTONIO	11.200
1553		AXA SWISS INSTITUTIONAL FUND - EQUITIES GLOBAL EX SWITZERLAND	AGOSTINI ANTONIO	12.800
3041		AXA VALEURS EURO	AGOSTINI ANTONIO	429.000
1657		AXA WORLD FUNDS	AGOSTINI ANTONIO	3.649
1653		AXA WORLD FUNDS	AGOSTINI ANTONIO	7.600
1652		AXA WORLD FUNDS	AGOSTINI ANTONIO	11.170
1654		AXA WORLD FUNDS	AGOSTINI ANTONIO	16.800
1655		AXA WORLD FUNDS	AGOSTINI ANTONIO	51.000
1656		AXA WORLD FUNDS	AGOSTINI ANTONIO	670.000
1651		AXA WORLD FUNDS	AGOSTINI ANTONIO	1.500.000
3039		AXIVA ACTION 1	AGOSTINI ANTONIO	7.474
312		AZL INTERNATIONAL INDEX FUND	ROSICA MASSIMO	324.033
117		AZL NFJ INTERNATIONAL VALUE FUND	ROSICA MASSIMO	9.027
2036		BAE SYSTEMS PENSION FUNDS COMMON INVESTMENT FUND	AGOSTINI ANTONIO	159.132
3573		BALL PACKAGING EUROPE	ROSICA MASSIMO	1.000
3143		BANCO CENTRAL DE TIMOR EST	AGOSTINI ANTONIO	175.727
3151		BANCO CENTRAL DE TIMOR EST	AGOSTINI ANTONIO	178.008

ASSEMBLEA ORDINARIA

10 MAGGIO 2018

Segreteria Societaria - Ufficio Titoli



Unica convocazione

Esito della votazione sul punto 2

Attribuzione dell'utile di esercizio.

Elenco Favorevoli

SCHEDA	VPC	NOMINATIVO AZIONISTA	DELEGATO	NUMERO DI AZIONI TOTALE
3150		BANCO CENTRAL DE TIMOR-LESTE (BCTL)	AGOSTINI ANTONIO	74.646
2405		BANCO NACIONAL DE PANAMA, ACTING AS TRUSTEE OF THE FIDEICOMISO DE FONDO DE AHORRO I	AGOSTINI ANTONIO	11.261
3451		BANCOPOSTA AZ INTERNAZIONALE	TREVISAN DARIO	225.000
3450		BANCOPOSTA FONDI SPA BANCOPOSTA MIX 3	TREVISAN DARIO	191.970
3452		BANCOPOSTA MIX 1	TREVISAN DARIO	90.000
3453		BANCOPOSTA MIX 2	TREVISAN DARIO	171.000
2096		BANK NEGARA MALAYSIA	ROSICA MASSIMO	177.246
2086		BANK OF BOTSWANA	AGOSTINI ANTONIO	28.375
2085		BANK OF BOTSWANA	ROSICA MASSIMO	61.269
1505		BANK OF KOREA	AGOSTINI ANTONIO	4.930
1497		BANK OF KOREA	ROSICA MASSIMO	40.264
1498		BANK OF KOREA	ROSICA MASSIMO	108.897
3087		BANQUE PICTET & CIE SA	AGOSTINI ANTONIO	434
3078		BANQUE PICTET & CIE SA	AGOSTINI ANTONIO	2.066
3091		BANQUE PICTET AND CIE EUROPE SA	AGOSTINI ANTONIO	67.355
2049		BAPTIST FOUNDATION OF TEXAS DBA HIGHGROUND ADVISORS	ROSICA MASSIMO	64.763
2050		BAPTIST FOUNDATION OF TEXAS DBA HIGHGROUND ADVISORS	ROSICA MASSIMO	189.751
3212		BAPTIST HEALTH SOUTH FLORIDA INC	ROSICA MASSIMO	317.182
826		BARCLAYS WEALTH MANAGERS FRANCESCA	ROSICA MASSIMO	23.000
2998		BARROW HANLEY GLOBAL EQUITY TRUST	AGOSTINI ANTONIO	44.887
2197		BATTELLE MEMORIAL INSTITUTE	AGOSTINI ANTONIO	15.600
3749		BAYERINVEST KAPITALVERWALTUNGSGESELLSCHA	ROSICA MASSIMO	44.739
2748		BAYERN INVEST LIBI-Fonds	ROSICA MASSIMO	33.684

ASSEMBLEA ORDINARIA

10 MAGGIO 2018

Segreteria Societaria - Ufficio Titoli



Unica convocazione

Esito della votazione sul punto 2

Attribuzione dell'utile di esercizio.

Elenco Favorevoli

SCHEDA	VPC	NOMINATIVO AZIONISTA	DELEGATO	NUMERO DI AZIONI TOTALE
2749		BAYERN INVEST VECO-Fonds	ROSICA MASSIMO	23.540
2746		BAYERNINVEST KVG MBH	ROSICA MASSIMO	1.172.061
2889		BAYVK A1 FONDS	AGOSTINI ANTONIO	438.460
2905		BAYVK A4 FONDS	AGOSTINI ANTONIO	35.003
2872		BBH CO BOSTON CUSTODIAN FOR GALLERY TRUST - MONDRIAN INTERNATIONAL EQUITY FUND	AGOSTINI ANTONIO	817.485
3314		BBP INKA	ROSICA MASSIMO	34.000
5		BBVABCO DEPOSITARIOINVEST FUNDS	AGOSTINI ANTONIO	804.706
109		BCT POOLED INVESTMENT FUND SERIES DYNAMIC EUROPEAN EQUITY FUND	ROSICA MASSIMO	297.194
2095		BEAT DRUGS FUND ASSOCIATION	ROSICA MASSIMO	2.943
1108		BEAUMONT HEALTH	AGOSTINI ANTONIO	7.191
1107		BEAUMONT HEALTH MASTER RETIREMENT TRUST	AGOSTINI ANTONIO	7.718
1106		BEAUMONT HEALTH POOLED INVESTMENT PARTNERSHIP	AGOSTINI ANTONIO	672
3353		BELEGGINGSFONDS BELCENA	AGOSTINI ANTONIO	10.690
403		BELL ATLANTIC MASTER TRUST	AGOSTINI ANTONIO	11.405
402		BELL ATLANTIC MASTER TRUST	ROSICA MASSIMO	299.920
238		BELLSOUTH CORP RFA VEBA TRUST	ROSICA MASSIMO	70.540
514		BERESFORD FUNDS PLC	AGOSTINI ANTONIO	15.814
513		BERESFORD FUNDS PLC	AGOSTINI ANTONIO	33.094
515		BERESFORD FUNDS PLC	AGOSTINI ANTONIO	52.371
516		BERESFORD FUNDS PLC - SETANTA INCOME OPPORTUNITIES FUND	AGOSTINI ANTONIO	81.850
792		BERHANE MIGLION GABRIELE	AGOSTINI ANTONIO	3.235
3585		BEROLINARENT DEKA	AGOSTINI ANTONIO	9.059
2873		BEST INVESTMENT CORPORATION	AGOSTINI ANTONIO	42.953

ASSEMBLEA ORDINARIA

10 MAGGIO 2018

Segreteria Societaria - Ufficio Titoli



Unica convocazione

Esito della votazione sul punto 2

Attribuzione dell'utile di esercizio.

Elenco Favorevoli

SCHEDA	VPC	NOMINATIVO AZIONISTA	DELEGATO	NUMERO DI AZIONI TOTALE
3412		BF AND M LIFE INSURANCE COMPANY	ROSICA MASSIMO	53.014
313		BGF FLEX MULTI ASSET GBL EQ PF	ROSICA MASSIMO	1.109
314		BGF WORLD ENERGY FD NAT RES	ROSICA MASSIMO	448.688
1759		BGI MSCI EAFE EQUITY INDEX NON-LENDABLE FUND B	ROSICA MASSIMO	705.270
1760		BGI MSCI EMU IMI INDEX FUND B	ROSICA MASSIMO	2.303
1758		BGI MSCI EUROPE EQUITY INDEX FUND B	ROSICA MASSIMO	750.800
517		BHC MULTI-FACTOR MASTER FUND LP	ROSICA MASSIMO	10.123
2898		BI FINANZFONDS	AGOSTINI ANTONIO	22.315
1501		BIMCOR GLOBAL EQUITY POOLED FUND	AGOSTINI ANTONIO	5.505
1500		BIMCOR OVERSEAS POOLED FUND	ROSICA MASSIMO	60.763
518		BLACK DIAMOND OFFSHORE LTD .	AGOSTINI ANTONIO	69.882
519		BLACK DIAMOND RELATIVE VALUE	AGOSTINI ANTONIO	44.738
520		BLACK DIAMOND RELATIVE VALUE OFFSHORE LTD.	AGOSTINI ANTONIO	167.165
268		BLACKROCK ACWI USIMI	ROSICA MASSIMO	754.466
206		BLACKROCK ALL CAP ENERGY RESOURCES	ROSICA MASSIMO	20.251
1910		BLACKROCK AM DE AG FOR ISHARES EURO STOXX 50 UCITS ETF (DE)	ROSICA MASSIMO	8.649.746
1911		BLACKROCK AM DE FOR ISHARES EURO STOXX UCITS ETF (DE)	ROSICA MASSIMO	927.596
1912		BLACKROCK AM DE FOR ISHARES STOXX EUROPE 50 UCITS ETF (DE)	ROSICA MASSIMO	156.810
1915		BLACKROCK AM DE FOR ISHARES STOXX EUROPE 600 UCITS ETF (DE)	ROSICA MASSIMO	2.115.880
1913		BLACKROCK AM DE FOR ISHS STOXX EUROPE LARGE 200 UCITS ETF (DE)	ROSICA MASSIMO	26.801
1918		BLACKROCK AM SCHWEIZ AG OBO BIFS WORLD EX SWITZ EQ INDEX FUND	ROSICA MASSIMO	50.558
2394		BLACKROCK AUTHORISED CONTRACTUAL SCHEME I	ROSICA MASSIMO	188.261
2395		BLACKROCK AUTHORISED CONTRACTUAL SCHEME I	ROSICA MASSIMO	207.194

ASSEMBLEA ORDINARIA

10 MAGGIO 2018

Segreteria Societaria - Ufficio Titoli



Unica convocazione

Esito della votazione sul punto 2

Attribuzione dell'utile di esercizio.

Elenco Favorevoli

SCHEDA	VPC	NOMINATIVO AZIONISTA	DELEGATO	NUMERO DI AZIONI TOTALE
2396		BLACKROCK AUTHORISED CONTRACTUAL SCHEME I ROSICA MASSIMO		696.049
2393		BLACKROCK AUTHORISED CONTRACTUAL SCHEME I ROSICA MASSIMO		338.285
2397		BLACKROCK AUTHORISED CONTRACTUAL SCHEME I ROSICA MASSIMO		466.701
1747		BLACKROCK CDN MSCI EAFE EQUITY INDEX FUND ROSICA MASSIMO		925.680
1749		BLACKROCK CDN MSCI EAFE INDEX PLUS FUND ROSICA MASSIMO		18.445
1748		BLACKROCK CDN WORLD INDEX FUND ROSICA MASSIMO		65.810
126		BLACKROCK COMMODITY STRATEGIES FUND OF BLACKROCK FUNDS ROSICA MASSIMO		11.902
1753		BLACKROCK ENERGY AND RESOURCES TRUST ROSICA MASSIMO		131.189
3213		BLACKROCK FISSION INDEXED INTERNATIONAL EQUITY FUND ROSICA MASSIMO		129.173
138		BLACKROCK GLBL OP VI FD OF BR VS FD ROSICA MASSIMO		14.348
181		BLACKROCK GLOBAL FUNDS ROSICA MASSIMO		25.077
1671		BLACKROCK GLOBAL INDEX FUNDS ROSICA MASSIMO		58.659
1672		BLACKROCK GLOBAL INDEX FUNDS ROSICA MASSIMO		125.321
1752		BLACKROCK INDEX FUNDS INC.-BLACKROCK INTERNATIONAL INDEX FUND ROSICA MASSIMO		1.967.987
3759		BLACKROCK INDEX SELECTION FUND AGOSTINI ANTONIO		26.254
3760		BLACKROCK INDEX SELECTION FUND AGOSTINI ANTONIO		48.806
3763		BLACKROCK INDEX SELECTION FUND AGOSTINI ANTONIO		63.717
3761		BLACKROCK INDEX SELECTION FUND AGOSTINI ANTONIO		846.732
3762		BLACKROCK INDEX SELECTION FUND AGOSTINI ANTONIO		1.086.871
1750		BLACKROCK INST TRUST CO NA INV FUNDSFOR EMPLOYEE BENEFIT TR ROSICA MASSIMO		325.537
1744		BLACKROCK INST TRUST CO NA INV FUNDSFOR EMPLOYEE BENEFIT TR ROSICA MASSIMO		4.351.474
3113		BLACKROCK INSTITUTIONAL POOLED FUNDS PLC AGOSTINI ANTONIO		729
3112		BLACKROCK INSTITUTIONAL POOLED FUNDS PLC AGOSTINI ANTONIO		284.870

ASSEMBLEA ORDINARIA

10 MAGGIO 2018

Segreteria Societaria - Ufficio Titoli



Unica convocazione

Esito della votazione sul punto 2

Attribuzione dell'utile di esercizio.

Elenco Favorevoli

SCHEDA	VPC	NOMINATIVO AZIONISTA	DELEGATO	NUMERO DI AZIONI TOTALE
3356		BLACKROCK INSTITUTIONAL TRUST COMPANY N.A. INVESTMENT FUNDSFOR EMPLOYEE BENEFIT T	ROSICA MASSIMO	4.000.645
3185		BLACKROCK INTERNATIONAL ALPHA TILTS FUND	AGOSTINI ANTONIO	1.899
1761		BLACKROCK MSCI EUROPE EQUITY ESG SCREENED INDEX FUND B	ROSICA MASSIMO	3.495
1762		BLACKROCK MSCI WORLD EQUITY ESG SCREENED INDEX FUND B	ROSICA MASSIMO	371.125
1751		BLACKROCK NATURAL RESOURCES TRUST	ROSICA MASSIMO	98.423
1670		BLACKROCK STRATEGIC FUNDS	ROSICA MASSIMO	1.806
395		BLACKROCK WORLD EX FLORIDA RET SYS	AGOSTINI ANTONIO	672.479
383		BLL AQUIL LIFGLO3000 FMEN WHT INDFD	ROSICA MASSIMO	296.695
199		BLL AQUILA LIFE EUROPEAN EQUITY	ROSICA MASSIMO	2.669.037
203		BLL AQUILA LIFE FTSE RAFI DEVELOPED	ROSICA MASSIMO	695.519
202		BLL AQUILA LIFE MSCI WORLD FUND	ROSICA MASSIMO	448.391
200		BLL ASCENT LIFE EUROPEAN	ROSICA MASSIMO	57.143
521		BLUE MOUNTAIN CREDIT ALTERNATIVES MASTER FUND LP CO M AND C CORP SERVICES LTD	ROSICA MASSIMO	425.971
2195		BLUE SHIELD OF CALIFORNIA EMPLOYEES' RETIREMENT PLAN	ROSICA MASSIMO	65.386
522		BLUEMOUNTAIN FURSAN FUND LP CO MAPLES CORP SERVICES LIMITED	ROSICA MASSIMO	74.158
523		BLUEMOUNTAIN GUADALUPE PEAK FUND L.P.CO CORPORATION SERVICE COMPANY	ROSICA MASSIMO	45.681
524		BLUEMOUNTAIN KICKING HORSE FUND L.P. C/O MAPLES CORPORATE SVCS LTD	ROSICA MASSIMO	94.922
525		BLUEMOUNTAIN SYSTEMATIC MASTER FUND LP MAPLES CORP SERVICES LTD	ROSICA MASSIMO	345.070
1025		BMO DIVERSIFIED INCOME PORTFOLIO	AGOSTINI ANTONIO	46.167
119		BMO FBO ST LOUIS CARPENTERS TEMPLETON	ROSICA MASSIMO	144.896
1030		BMO GLOBAL ABSOLUTE RETURN FUND	AGOSTINI ANTONIO	43.269
1024		BMO MONTHLY INCOME FUND	AGOSTINI ANTONIO	126.393
1036		BMO MSCI EAFE INDEX ETF	AGOSTINI ANTONIO	367.242

ASSEMBLEA ORDINARIA

10 MAGGIO 2018

Segreteria Societaria - Ufficio Titoli



Unica convocazione

Esito della votazione sul punto 2

Attribuzione dell'utile di esercizio.

Elenco Favorevoli

SCHEDA	VPC	NOMINATIVO AZIONISTA	DELEGATO	NUMERO DI AZIONI TOTALE
1262		BMO UCITS ETF ICAV	AGOSTINI ANTONIO	6.191
2972		BNP PARIBAS A FUND	AGOSTINI ANTONIO	146.155
2977		BNP PARIBAS B INVEST	AGOSTINI ANTONIO	12.036
2981		BNP PARIBAS B PENSION BALANCED	AGOSTINI ANTONIO	593.728
2978		BNP PARIBAS B PENSION GROWTH	AGOSTINI ANTONIO	134.706
2979		BNP PARIBAS B PENSION STABILITY	AGOSTINI ANTONIO	54.012
2974		BNP PARIBAS EASY	AGOSTINI ANTONIO	10.143
2975		BNP PARIBAS EASY	AGOSTINI ANTONIO	162.653
2976		BNP PARIBAS EASY	AGOSTINI ANTONIO	434.560
2973		BNP PARIBAS L1	AGOSTINI ANTONIO	141.097
2971		BNP PARIBAS L1	AGOSTINI ANTONIO	157.473
2968		BNP PARIBAS L1	AGOSTINI ANTONIO	416.837
2969		BNP PARIBAS L1	AGOSTINI ANTONIO	1.092.745
1044		BNY MELLON EMPLOYEE BENEFIT COLLECTIVE INVESTMENT FUND PLAN	AGOSTINI ANTONIO	169.461
1023		BNY MELLON EMPLOYEE BENEFIT COLLECTIVE INVESTMENT FUND PLAN	AGOSTINI ANTONIO	183.387
1046		BNY MELLON EMPLOYEE BENEFIT COLLECTIVE INVESTMENT FUND PLAN	AGOSTINI ANTONIO	285.714
1045		BNY MELLON EMPLOYEE BENEFIT COLLECTIVE INVESTMENT FUND PLAN	AGOSTINI ANTONIO	1.406.525
1945		BNY MELLON TR + DEP LTD ATF ST. JAMES'S PL MULTI ASS UNI TRUST	ROSICA MASSIMO	152.656
1943		BNY MELLON TR+DEP ATF ST. JAMES'S PLACE GLOBAL EQ UNIT TR	ROSICA MASSIMO	178.208
1946		BNY MELLON TRUST+DEP(UK) LTD ATF ST. JS PLACE STRA INC UNIT T	ROSICA MASSIMO	112.481
246		BNYM INTL EQUITY INCOME FUND	AGOSTINI ANTONIO	38.005
6		BNYMTCIL CGF WDEQ LA	AGOSTINI ANTONIO	18.961
319		BNYMTCIL FT EURO ALPHADDEX UCITS ETF	AGOSTINI ANTONIO	139.228

ASSEMBLEA ORDINARIA

10 MAGGIO 2018

Segreteria Societaria - Ufficio Titoli



Unica convocazione

Esito della votazione sul punto 2

Attribuzione dell'utile di esercizio.

Elenco Favorevoli

SCHEDA	VPC	NOMINATIVO AZIONISTA	DELEGATO	NUMERO DI AZIONI TOTALE
153		BNYMTCIL GLG EUROPEAN EQ ALTER TRAD	AGOSTINI ANTONIO	1
145		BNYMTCIL IFS INV CONT EURO EQ FD	ROSICA MASSIMO	155.976
304		BNYMTCIL MAN NUMERIC GLOBAL EQ TR	AGOSTINI ANTONIO	9.360
161		BNYMTCIL PS ST HIDVLWVI UCITS ETF	ROSICA MASSIMO	30.450
85		BNYMTD BFM BLK SYSTEM CONT EUR FUND	ROSICA MASSIMO	2.349
392		BNYMTD BLK CONT EUR EQ TRCK FD INV	ROSICA MASSIMO	1.697.650
391		BNYMTD BLK NAT RES GRWTH AND INC FD	ROSICA MASSIMO	36.980
33		BNYMTD CF MITON CAUT MULTI ASSET FD	ROSICA MASSIMO	350.000
32		BNYMTD CF MITON DEF MULTI ASSET FD	ROSICA MASSIMO	15.000
205		BNYMTD FTF TEMPLETON GROWTH FUND	ROSICA MASSIMO	129.563
315		BNYMTD RAMAM WORLD RECOVERY FUND	AGOSTINI ANTONIO	118.876
388		BNYMTD RM GLOBAL HIGH ALPHA FUND	AGOSTINI ANTONIO	36.300
170		BNYTD CF CANLIFE GLOBAL EQ INC FUND	AGOSTINI ANTONIO	63.576
45		BOA OMNIBUS PERAMETRIC	AGOSTINI ANTONIO	11.962
215		BOA PENSION PLAN MONDRIAN	ROSICA MASSIMO	1.028.653
435		BOARD OF PENSIONS OF THE EVANGELICAL LUTHERAN CHURCH IN AMERICA	ROSICA MASSIMO	38.545
437		BOARD OF PENSIONS OF THE EVANGELICAL LUTHERAN CHURCH IN AMERICA	AGOSTINI ANTONIO	39.652
434		BOARD OF PENSIONS OF THE EVANGELICAL LUTHERAN CHURCH IN AMERICA	AGOSTINI ANTONIO	40.498
432		BOARD OF PENSIONS OF THE EVANGELICAL LUTHERAN CHURCH IN AMERICA	ROSICA MASSIMO	49.519
431		BOARD OF PENSIONS OF THE EVANGELICAL LUTHERAN CHURCH IN AMERICA	ROSICA MASSIMO	74.557
436		BOARD OF PENSIONS OF THE EVANGELICAL LUTHERAN CHURCH IN AMERICA	ROSICA MASSIMO	266.256
433		BOARD OF PENSIONS OF THE EVANGELICAL LUTHERAN CHURCH IN AMERICA	ROSICA MASSIMO	438.352
62		BOC AQR	AGOSTINI ANTONIO	56.865

ASSEMBLEA ORDINARIA

10 MAGGIO 2018

Segreteria Societaria - Ufficio Titoli



Unica convocazione

Esito della votazione sul punto 2

Attribuzione dell'utile di esercizio.

Elenco Favorevoli

SCHEDA	VPC	NOMINATIVO AZIONISTA	DELEGATO	NUMERO DI AZIONI TOTALE
130		BOK KIC GAEQ 21	AGOSTINI ANTONIO	1
131		BOK MCM DM PEQ	AGOSTINI ANTONIO	1
237		BOPF TEMPLETON	ROSICA MASSIMO	313.318
3739		BP MASTER TRUST FOR EMPLOYEE PENSION PLA	ROSICA MASSIMO	32.087
2987		BP2S SYDNEY/ENHANCED INDEX INTERNATIONAL SHARE FUND	AGOSTINI ANTONIO	197.715
2986		BP2S SYDNEY/ENHANCED INDEX INTERNATIONAL SHARE FUND	AGOSTINI ANTONIO	414.487
2984		BPCB DPF ECCLESTON G	AGOSTINI ANTONIO	42.801
1435		BRANDES CANADA GLOBAL EQUITY UNIT TRUST	ROSICA MASSIMO	13.171
1434		BRANDES CANADA INTERNATIONAL EQUITY UNIT TRUST	ROSICA MASSIMO	332.289
1844		BRANDES GLOBAL BALANCED FUND	ROSICA MASSIMO	22.616
1137		BRANDES GLOBAL EQUITY FUND	ROSICA MASSIMO	71.529
1846		BRANDES GLOBAL EQUITY FUND	ROSICA MASSIMO	316.436
1139		BRANDES GLOBAL EQUITY INCOME FUND	ROSICA MASSIMO	1.806
1436		BRANDES GLOBAL OPPORTUNITIES FUND	ROSICA MASSIMO	275.220
1138		BRANDES GLOBAL OPPORTUNITIES VALUE FUND	ROSICA MASSIMO	31.343
2140		BRANDES INSTITUTIONAL EQUITY TRUST	ROSICA MASSIMO	2.246
2138		BRANDES INSTITUTIONAL EQUITY TRUST	ROSICA MASSIMO	13.658
2139		BRANDES INSTITUTIONAL EQUITY TRUST	ROSICA MASSIMO	38.809
2137		BRANDES INSTITUTIONAL EQUITY TRUST	ROSICA MASSIMO	136.484
2136		BRANDES INSTITUTIONAL EQUITY TRUST	ROSICA MASSIMO	839.788
1786		BRANDES INTERNATIONAL EQUITY FUND	ROSICA MASSIMO	1.062.914
1845		BRANDES INTERNATIONAL EQUITY FUND	ROSICA MASSIMO	265.804
1260		BRANDES INVESTMENT FUNDS PLC	ROSICA MASSIMO	163.533

ASSEMBLEA ORDINARIA

10 MAGGIO 2018

Segreteria Societaria - Ufficio Titoli



Unica convocazione

Esito della votazione sul punto 2

Attribuzione dell'utile di esercizio.

Elenco Favorevoli

SCHEDA	VPC	NOMINATIVO AZIONISTA	DELEGATO	NUMERO DI AZIONI TOTALE
1261		BRANDES INVESTMENT FUNDS PLC	ROSICA MASSIMO	1.249.478
2245		BRANDES INVESTMENT PARTNERS, LP 401(K) PLAN	ROSICA MASSIMO	12.800
2244		BRANDES INVESTMENT PARTNERS, LP 401(K) PLAN	ROSICA MASSIMO	17.395
108		BRIDGE BUILDER INTERNATIONAL EQUITY FUND	ROSICA MASSIMO	62.018
111		BRIDGE BUILDER INTERNATIONAL EQUITY FUND	ROSICA MASSIMO	957.495
67		BRIDGEWATER TAILORED ALL WEATHER FUND L P	ROSICA MASSIMO	143.877
1265		BRIGHTHOUSE FUNDS TRUST I - SCHRODERS GLOBAL MULTI-ASSET PTF	ROSICA MASSIMO	85.822
1807		BRIGHTHOUSE FUNDS TRUST I -MFS RESEARCH INTERNATIONAL PTF	ROSICA MASSIMO	950.794
1818		BRIGHTHOUSE FUNDS TRUST II - METLIFE MSCI EAFE INDEX PTF	AGOSTINI ANTONIO	184.398
1788		BRIGHTHOUSE FUNDS TRUST II - MFS TOTAL RETURN PORTFOLIO	ROSICA MASSIMO	82.099
1803		BRISTOL COUNTY RETIREMENT SYSTEM	AGOSTINI ANTONIO	13.877
2039		BRISTOL-MYERS SQUIBB COMPANY MASTER RETIREMENT TRUST	ROSICA MASSIMO	69.971
3121		BRITISH COAL STAFF SUPERANNUATION SCHEME	AGOSTINI ANTONIO	242.087
2399		BRITISH COLUMBIA INVESTMENT MANAGEMENT CORPORATION	AGOSTINI ANTONIO	276.166
2400		BRITISH COLUMBIA INVESTMENT MANAGEMENT CORPORATION	AGOSTINI ANTONIO	423.574
2398		BRITISH COLUMBIA INVESTMENT MANAGEMENT CORPORATION	AGOSTINI ANTONIO	607.792
2570		BROWN BROTHER HARRIMAN TRUSTEE	AGOSTINI ANTONIO	55.385
1128		BRUNEI INVESTMENT AGENCY	ROSICA MASSIMO	10.156
1126		BRUNEI INVESTMENT AGENCY	AGOSTINI ANTONIO	33.300
1127		BRUNEI INVESTMENT AGENCY	ROSICA MASSIMO	48.053
3159		BRUNEI SHELL RETIREMENT BENEFIT FUND	AGOSTINI ANTONIO	7.214
3183		BT INSTITUTIONAL CORE GLOBAL SHARE SECTO	AGOSTINI ANTONIO	109.782
3178		BT INSTITUTIONAL INTERNATIONAL SHARE INT	AGOSTINI ANTONIO	234.496

ASSEMBLEA ORDINARIA

10 MAGGIO 2018

Segreteria Societaria - Ufficio Titoli



Unica convocazione

Esito della votazione sul punto 2

Attribuzione dell'utile di esercizio.

Elenco Favorevoli

SCHEDA	VPC	NOMINATIVO AZIONISTA	DELEGATO	NUMERO DI AZIONI TOTALE
3180		BT INTERNATIONAL FUND	AGOSTINI ANTONIO	97.717
3164		BT SUSTAINABLE INTERNATIONAL SHARE FUND	AGOSTINI ANTONIO	37.925
3187		BT WHOLESALE CORE HEDGED GLOBAL SHARE FU	AGOSTINI ANTONIO	40.987
3214		BT WHOLESALE MULTI-MANAGER INTERNATIONAL SHARE FUND	AGOSTINI ANTONIO	35.249
61		BTC OW CAYMAN LRS CAP CORE SP	AGOSTINI ANTONIO	38.135
301		BTC OW LRG CAP CORE FUNDS	AGOSTINI ANTONIO	1.588.865
1954		BUCKINGHAMSHIRE COUNTY COUNCIL PENSION FUND	ROSICA MASSIMO	56.076
3683		BUREAU OF LABOR FUNDS- LABOR PENSION FUND	AGOSTINI ANTONIO	11.089
3323		BUREAU OF LABOR FUNDS- LABOR PENSION FUND	ROSICA MASSIMO	27.742
3317		BUREAU OF LABOR FUNDS- LABOR PENSION FUND	ROSICA MASSIMO	41.056
3322		BUREAU OF LABOR FUNDS- LABOR PENSION FUND	ROSICA MASSIMO	152.748
3321		BUREAU OF LABOR FUNDS- LABOR PENSION FUND	ROSICA MASSIMO	153.257
3319		BUREAU OF LABOR FUNDS-LABOR RETIREMENT FUND	ROSICA MASSIMO	76.065
3320		BUREAU OF LABOR FUNDS-LABOR RETIREMENT FUND	ROSICA MASSIMO	83.216
3318		BUREAU OF LABOR FUNDS-LABOR RETIREMENT FUND	AGOSTINI ANTONIO	88.001
3115		BVK PERSONALVORSORGE DES KANTONS ZURICH	AGOSTINI ANTONIO	181.259
3114		BVK PERSONALVORSORGE DES KANTONS ZURICH	AGOSTINI ANTONIO	186.359
3172		C&J CLARK PENSION FUND	AGOSTINI ANTONIO	50.099
55		C9W CITW FD PARAMETRIC	AGOSTINI ANTONIO	10.143
106		CADENCE GLOBAL EQUITY FUND LP	AGOSTINI ANTONIO	1.497
1283		CAISSE DE DEPOT ET PLACEMENT DU QUEBEC	AGOSTINI ANTONIO	3.130.854
3070		CAISSE DES DEPOTS ET CONSIGNATIONS	AGOSTINI ANTONIO	2.811.944
3072		CAISSE DES DEPOTS ET CONSIGNATIONS	AGOSTINI ANTONIO	7.491.331

ASSEMBLEA ORDINARIA

10 MAGGIO 2018

Segreteria Societaria - Ufficio Titoli



Unica convocazione

Esito della votazione sul punto 2

Attribuzione dell'utile di esercizio.

Elenco Favorevoli

SCHEDA	VPC	NOMINATIVO AZIONISTA	DELEGATO	NUMERO DI AZIONI TOTALE
3071		CAISSE DES DEPOTS ET CONSIGNATIONS	AGOSTINI ANTONIO	9.653.819
3719		CAISSE INTER ENTREP DE PREV PROFES CIEPP	ROSICA MASSIMO	158.949
3021		CALCIUM QUANT	AGOSTINI ANTONIO	131.721
2196		CALIFORNIA PHYSICIANS SERVICE D/B/A BLUE SHIELD OF CALIFORNIA	ROSICA MASSIMO	169.110
1534		CALIFORNIA PUBLIC EMPLOYEES RETIREMENT SYSTEM	ROSICA MASSIMO	318.661
1533		CALIFORNIA PUBLIC EMPLOYEES RETIREMENT SYSTEM	ROSICA MASSIMO	427.678
1535		CALIFORNIA PUBLIC EMPLOYEES RETIREMENT SYSTEM	ROSICA MASSIMO	476.753
1530		CALIFORNIA PUBLIC EMPLOYEES RETIREMENT SYSTEM	ROSICA MASSIMO	732.022
1531		CALIFORNIA PUBLIC EMPLOYEES RETIREMENT SYSTEM	ROSICA MASSIMO	794.746
1852		CALIFORNIA PUBLIC EMPLOYEES RETIREMENT SYSTEM	ROSICA MASSIMO	1.000.759
1532		CALIFORNIA PUBLIC EMPLOYEES RETIREMENT SYSTEM	ROSICA MASSIMO	2.521.290
1529		CALIFORNIA PUBLIC EMPLOYEES RETIREMENT SYSTEM	ROSICA MASSIMO	4.484.845
1856		CALIFORNIA STATE TEACHERS RETIREMENT SYSTEM	ROSICA MASSIMO	20.102
1540		CALIFORNIA STATE TEACHERS RETIREMENT SYSTEM	ROSICA MASSIMO	48.820
1539		CALIFORNIA STATE TEACHERS RETIREMENT SYSTEM	ROSICA MASSIMO	70.960
1541		CALIFORNIA STATE TEACHERS RETIREMENT SYSTEM	ROSICA MASSIMO	72.760
1538		CALIFORNIA STATE TEACHERS RETIREMENT SYSTEM	ROSICA MASSIMO	240.815
1854		CALIFORNIA STATE TEACHERS RETIREMENT SYSTEM	ROSICA MASSIMO	1.012.137
1542		CALIFORNIA STATE TEACHERS RETIREMENT SYSTEM	ROSICA MASSIMO	1.401.340
1544		CALIFORNIA STATE TEACHERS RETIREMENT SYSTEM	ROSICA MASSIMO	1.714.833
1543		CALIFORNIA STATE TEACHERS RETIREMENT SYSTEM	ROSICA MASSIMO	1.737.947
1855		CALIFORNIA STATE TEACHERS RETIREMENT SYSTEM	ROSICA MASSIMO	2.368.260
1275		CALVERT VP EAFE INTERNATIONAL INDEX PORTFOLIO	AGOSTINI ANTONIO	21.945

ASSEMBLEA ORDINARIA

10 MAGGIO 2018

Segreteria Societaria - Ufficio Titoli



Unica convocazione

Esito della votazione sul punto 2

Attribuzione dell'utile di esercizio.

Elenco Favorevoli

SCHEDA	VPC	NOMINATIVO AZIONISTA	DELEGATO	NUMERO DI AZIONI TOTALE
3018		CAMGESTION EXPERT PATRIMOINE	AGOSTINI ANTONIO	35.000
3014		CAMGESTION CONVERTIBLE EUROPE	AGOSTINI ANTONIO	350.000
3032		CAMGESTION DEEP VALUE	AGOSTINI ANTONIO	814.720
2248		CAMPBELL PENSION PLANS MASTER RETIREMENT TRUST	ROSICA MASSIMO	40.590
2527		CAMPORINI VINCENZO		4.610
527		CANADA LIFE ASSURANCE EUROPE LIMITED	AGOSTINI ANTONIO	9.514
532		CANADA LIFE ASSURANCE EUROPE LIMITED	AGOSTINI ANTONIO	13.112
529		CANADA LIFE ASSURANCE EUROPE LIMITED	AGOSTINI ANTONIO	24.684
528		CANADA LIFE ASSURANCE EUROPE LIMITED	AGOSTINI ANTONIO	32.970
534		CANADA LIFE ASSURANCE EUROPE LIMITED	AGOSTINI ANTONIO	85.045
530		CANADA LIFE ASSURANCE EUROPE LIMITED	AGOSTINI ANTONIO	96.764
533		CANADA LIFE ASSURANCE EUROPE LIMITED	AGOSTINI ANTONIO	165.455
526		CANADA LIFE ASSURANCE EUROPE LIMITED	AGOSTINI ANTONIO	220.886
531		CANADA LIFE ASSURANCE EUROPE LIMITED	AGOSTINI ANTONIO	1.100.880
2005		CANADA PENSION PLAN INVESTMENT BOARD	AGOSTINI ANTONIO	10
2004		CANADA PENSION PLAN INVESTMENT BOARD	AGOSTINI ANTONIO	93.325
1020		CANADIAN CHRISTIAN SCHOOL PENSION TRUST FUND	AGOSTINI ANTONIO	12.909
3752		CANDRIAM EQUITIES B SA	AGOSTINI ANTONIO	12.039
3751		CANDRIAM EQUITIES B SA	AGOSTINI ANTONIO	15.662
3103		CANDRIAM SRI	AGOSTINI ANTONIO	179.589
3089		CAPACITY FONDS INSTITUTIONEL-ACTIONS ETRANGERES PIB	AGOSTINI ANTONIO	22.096
3801		CAPITAL INTERNATIONAL FUND	AGOSTINI ANTONIO	63.966
3196		CAPITAL WORLD GROWTH & INCOME FUND INC	ROSICA MASSIMO	7.405.300

ASSEMBLEA ORDINARIA

10 MAGGIO 2018

Segreteria Societaria - Ufficio Titoli



Unica convocazione

Esito della votazione sul punto 2

Attribuzione dell'utile di esercizio.

Elenco Favorevoli

SCHEDA	VPC	NOMINATIVO AZIONISTA	DELEGATO	NUMERO DI AZIONI TOTALE
3015		CARDIF ASSURANCE RISQUES DIVERS	AGOSTINI ANTONIO	68.400
3010		CARDIF ASSURANCE VIE	AGOSTINI ANTONIO	2.225.000
3020		CARDIF LUX VIE	AGOSTINI ANTONIO	164.300
681		CARE SUPER.	AGOSTINI ANTONIO	136.990
2103		CARNELIAN INVESTMENT MANAGEMENT LLC	AGOSTINI ANTONIO	40.491
863		CARP - INDO	AGOSTINI ANTONIO	149.310
324		CASEY FP ARROWSTREET	AGOSTINI ANTONIO	31.449
3740		CASSA DEPOSITI E PRESTITI SPA	ALLEGRETTI MARCO	936.179.478
465		CASSA NAZIONALE DI PREVIDENZA ED ASSISTENZA FORENSE	LUCIANO NUNZIO	15.309.000
2571		CASSETTE DIVERSIFIE	AGOSTINI ANTONIO	70.835
2200		CATERPILLAR INC MASTER RETIREMENT TRUST	AGOSTINI ANTONIO	170.321
2201		CATERPILLAR INC MASTER RETIREMENT TRUST	ROSICA MASSIMO	471.568
2202		CATERPILLAR INC. GROUP INSURANCE PLAN TRUST	ROSICA MASSIMO	31.559
2198		CATERPILLAR INVESTMENT TRUST	AGOSTINI ANTONIO	82.027
2199		CATERPILLAR INVESTMENT TRUST	ROSICA MASSIMO	252.415
1119		CATHOLIC DIOCESE OF ARLINGTON	AGOSTINI ANTONIO	24.900
1383		CAYMAN ISLANDS CHAMBER OF COMMERCE PENSION FUND	ROSICA MASSIMO	20.836
535		CBOSC ATF CW BK GRP SUP WGSS08	AGOSTINI ANTONIO	45.201
536		CBOSC-CBGS-WGSS07	ROSICA MASSIMO	49.368
1058		CC & L INTERNATIONAL EQUITY FUND	AGOSTINI ANTONIO	9.400
191		CC COL EAFE Q UN 1	ROSICA MASSIMO	10.200
190		CC COL EAFE Q UN 2	ROSICA MASSIMO	12.900
279		CE8F LEIA ATIVO IE	ROSICA MASSIMO	13.430

ASSEMBLEA ORDINARIA

10 MAGGIO 2018

Segreteria Societaria - Ufficio Titoli



Unica convocazione

Esito della votazione sul punto 2

Attribuzione dell'utile di esercizio.

Elenco Favorevoli

SCHEDA	VPC	NOMINATIVO AZIONISTA	DELEGATO	NUMERO DI AZIONI TOTALE
3404		CENTRAL FINANCE BOARD METHODIST CHURCH AGOSTINI ANTONIO		17.164
1270		CENTRAL PROVIDENT FUND BOARD ROSICA MASSIMO		27.347
459		CENTRAL STATES SOUTHEAST AND SOUTHWEST AREAS PENSION FUND AGOSTINI ANTONIO		97.628
2250		CENTURYLINK, INC. DEFINED BENEFIT MASTER TRUST AGOSTINI ANTONIO		44.250
96		CEP DEP IP EURO EX UK ENH IND FD ROSICA MASSIMO		1.650
140		CEP DEP IP EUROPEAN EQTY INCOME ROSICA MASSIMO		1.620.863
139		CEP DEP IP EUROPEAN EQUITY ROSICA MASSIMO		5.869.661
141		CEP DEP IP EUROPEAN HIGH INCOME ROSICA MASSIMO		32.750
144		CEP DEP IP GLOBAL TARGETED RE FUND ROSICA MASSIMO		1.110.634
1467		CERN PENSION FUND ROSICA MASSIMO		166.376
924		CF INTERNATIONAL STOCK INDEX FUND ONE AGOSTINI ANTONIO		147.557
34		CF MITON UK MULTI CAP INCOME FUND ROSICA MASSIMO		856.871
537		CFSIL - COLONIAL FIRST STATE GLOBAL ASSET MANAGEMENT MULTI SECTOR TRUST 1 ROSICA MASSIMO		375
538		CFSIL RE COLONIAL FIRST STATE INVESTMENT FUND 10 ROSICA MASSIMO		70.169
1226		CHANG HWA COMM BK AMCO NOMURA GLOBAL HIGH DIVIDEND FUND ROSICA MASSIMO		17.972
2104		CHES INTERNATIONAL PROPERTIES, LTD. ROSICA MASSIMO		2.282
2174		CHEVRON MASTER PENSION TRUST ROSICA MASSIMO		10.206
2246		CHEVRON MASTER PENSION TRUST ROSICA MASSIMO		64.210
2040		CHILDREN'S HEALTHCARE OF ATLANTA, INC. AGOSTINI ANTONIO		96.092
3218		CHINA LIFE INSURANCE (GROUP) COMPANY ROSICA MASSIMO		968
3173		CHINA LIFE INSURANCE COMPANY LIMITED AGOSTINI ANTONIO		27.134
3148		CHINA LIFE INSURANCE COMPANY LIMITED AGOSTINI ANTONIO		35.570
3144		CHINA LIFE INSURANCE COMPANY LIMITED AGOSTINI ANTONIO		75.178

ASSEMBLEA ORDINARIA

10 MAGGIO 2018

Segreteria Societaria - Ufficio Titoli



Unica convocazione

Esito della votazione sul punto 2

Attribuzione dell'utile di esercizio.

Elenco Favorevoli

SCHEDA	VPC	NOMINATIVO AZIONISTA	DELEGATO	NUMERO DI AZIONI TOTALE
3146		CHINA LIFE INSURANCE COMPANY LIMITED	AGOSTINI ANTONIO	169.045
2878		CHINATRUST COMMERCIAL BANK HSBC GLOBAL POWER AND RESOURCES	AGOSTINI ANTONIO	73.187
539		CHUNGHWA POST CO LTD	ROSICA MASSIMO	73.315
2041		CHURCH OF ENGLAND INVESTMENT FUND FOR PENSIONS	AGOSTINI ANTONIO	54.052
2042		CHURCH OF ENGLAND INVESTMENT FUND FOR PENSIONS	AGOSTINI ANTONIO	168.767
3400		CI CAMBRIDGE INTERNATIONAL EQUITY	ROSICA MASSIMO	502
3402		CI CORPORATE CLASS LTD	ROSICA MASSIMO	29.110
3392		CI CORPORATE CLASS LTD	ROSICA MASSIMO	110.676
1085		CIBC EUROPEAN INDEX FUND	AGOSTINI ANTONIO	18.156
1084		CIBC INTERNATIONAL INDEX FUND	AGOSTINI ANTONIO	42.946
1086		CIBC POOLED INTERNATIONAL EQUITY INDEX FUND	AGOSTINI ANTONIO	9.508
2123		CINDY SPRINGS, LLC	ROSICA MASSIMO	166
2124		CINDY SPRINGS, LLC	ROSICA MASSIMO	42.471
3413		CITADEL ADVISORS LLC	ROSICA MASSIMO	572.646
540		CITIBANK INTERNATIONAL PLC AS TRUSTEE CITIBANK INT.PLC	AGOSTINI ANTONIO	9.320.144
693		CITIBANK NEW YORK A.D.R. DEPT	AGOSTINI ANTONIO	59.972.702
541		CITITRUST LIMITED AS TRUSTEE OF BLACKROCK PREMIER FUNDS-BLACKROCK WORLD EQUITY IND	ROSICA MASSIMO	6.661
543		CITITRUST LTD	ROSICA MASSIMO	7.025
542		CITITRUST LTD	ROSICA MASSIMO	80.836
2247		CITY OF CLEARWATER EMPLOYEE'S PENSION FUND	AGOSTINI ANTONIO	79.600
1811		CITY OF EDMONTON EQUITY UNIT TRUST	AGOSTINI ANTONIO	74.224
1813		CITY OF HIALEAH EMPLOYEES' RETIREMENT SYSTEM	ROSICA MASSIMO	38.559
2269		CITY OF LOS ANGELES FIRE AND POLICE PENSION PLAN	ROSICA MASSIMO	9.460

ASSEMBLEA ORDINARIA

10 MAGGIO 2018

Segreteria Societaria - Ufficio Titoli



Unica convocazione

Esito della votazione sul punto 2

Attribuzione dell'utile di esercizio.

Elenco Favorevoli

SCHEDA	VPC	NOMINATIVO AZIONISTA	DELEGATO	NUMERO DI AZIONI TOTALE
2267		CITY OF LOS ANGELES FIRE AND POLICE PENSION PLAN ROSICA MASSIMO		136.718
2268		CITY OF LOS ANGELES FIRE AND POLICE PENSION PLAN AGOSTINI ANTONIO		221.520
2266		CITY OF LOS ANGELES FIRE AND POLICE PENSION PLAN ROSICA MASSIMO		1.738.129
2249		CITY OF MILWAUKEE EMPLOYES RETIREMENT SYSTEM ROSICA MASSIMO		637.811
293		CITY OF NEW YORK DEFERRED COMPENSATION PLAN ROSICA MASSIMO		947.676
1439		CITY OF NEW YORK GROUP TRUST AGOSTINI ANTONIO		5.220
1440		CITY OF NEW YORK GROUP TRUST AGOSTINI ANTONIO		6.250
1442		CITY OF NEW YORK GROUP TRUST AGOSTINI ANTONIO		6.710
1441		CITY OF NEW YORK GROUP TRUST AGOSTINI ANTONIO		8.790
1443		CITY OF NEW YORK GROUP TRUST AGOSTINI ANTONIO		11.290
1444		CITY OF NEW YORK GROUP TRUST AGOSTINI ANTONIO		13.020
1445		CITY OF NEW YORK GROUP TRUST AGOSTINI ANTONIO		13.530
1438		CITY OF NEW YORK GROUP TRUST AGOSTINI ANTONIO		14.300
1437		CITY OF NEW YORK GROUP TRUST AGOSTINI ANTONIO		16.100
1447		CITY OF NEW YORK GROUP TRUST ROSICA MASSIMO		231.012
1448		CITY OF NEW YORK GROUP TRUST ROSICA MASSIMO		241.995
1446		CITY OF NEW YORK GROUP TRUST ROSICA MASSIMO		285.055
1853		CITY OF PROVIDENCE EMPLOYEES RETIREMENT SYSTEM ROSICA MASSIMO		78.688
845		CL EPARGNE DYNAMIQUE AGOSTINI ANTONIO		23.472
232		CLS F TEMPLETON AGOSTINI ANTONIO		103.212
3482		CM EUROPE ACTIONS ROSICA MASSIMO		71.367
3535		CM FRANCE ACTIONS ROSICA MASSIMO		860.180
866		CNP ACP ACTIONS LT AGOSTINI ANTONIO		84.740

ASSEMBLEA ORDINARIA

10 MAGGIO 2018

Segreteria Societaria - Ufficio Titoli



Unica convocazione

Esito della votazione sul punto 2

Attribuzione dell'utile di esercizio.

Elenco Favorevoli

SCHEDA	VPC	NOMINATIVO AZIONISTA	DELEGATO	NUMERO DI AZIONI TOTALE
752	CNP ASSUR VALEURS		AGOSTINI ANTONIO	1
810	CNP ASSURANCES		AGOSTINI ANTONIO	11.260
818	CNP ASSURANCES		AGOSTINI ANTONIO	11.600
823	CNP ASSURANCES		AGOSTINI ANTONIO	27.360
814	CNP ASSURANCES		AGOSTINI ANTONIO	29.155
816	CNP ASSURANCES		AGOSTINI ANTONIO	34.617
812	CNP ASSURANCES		AGOSTINI ANTONIO	41.755
806	CNP ASSURANCES		AGOSTINI ANTONIO	61.490
817	CNP ASSURANCES		AGOSTINI ANTONIO	62.753
811	CNP ASSURANCES		AGOSTINI ANTONIO	93.220
822	CNP ASSURANCES		AGOSTINI ANTONIO	140.350
821	CNP ASSURANCES		AGOSTINI ANTONIO	205.300
807	CNP ASSURANCES		AGOSTINI ANTONIO	303.726
815	CNP ASSURANCES		AGOSTINI ANTONIO	736.181
809	CNP ASSURANCES		AGOSTINI ANTONIO	761.937
820	CNP ASSURANCES		AGOSTINI ANTONIO	2.372.549
808	CNP ASSURANCES		AGOSTINI ANTONIO	4.858.000
813	CNP ASSURANCES		AGOSTINI ANTONIO	5.271.881
3469	CNP DNCA VALUE EUROPE		ROSICA MASSIMO	312.186
1019	CO-OPERATIVE SUPERANNUATION SOCIETY PENSION PLAN		ROSICA MASSIMO	8.327
1174	COHEN & STEERS REAL ASSETS FUND, INC		ROSICA MASSIMO	30.198
1173	COHEN & STEERS, INC		ROSICA MASSIMO	1.389
2833	COHEN&STEERS REAL ASSETS MULTI STRAT FUN		AGOSTINI ANTONIO	188.834

ASSEMBLEA ORDINARIA

10 MAGGIO 2018

Segreteria Societaria - Ufficio Titoli



Unica convocazione

Esito della votazione sul punto 2

Attribuzione dell'utile di esercizio.

Elenco Favorevoli

SCHEDA	VPC	NOMINATIVO AZIONISTA	DELEGATO	NUMERO DI AZIONI TOTALE
2577		COLISEE IFC 1	AGOSTINI ANTONIO	180.000
1805		COLLEGE RETIREMENT EQUITIES FUND	ROSICA MASSIMO	324.062
1804		COLLEGE RETIREMENT EQUITIES FUND	ROSICA MASSIMO	3.287.329
1018		COLLEGES OF APPLIED ARTS AND TECHNOLOGY PENSION P	AGOSTINI ANTONIO	336.638
2346		COLONIAL FIRST STATE INVESTMENT FUND 50	ROSICA MASSIMO	95.796
547		COLONIAL FIRST STATE INVESTMENTS LIMITED.	ROSICA MASSIMO	41.824
549		COLONIAL FIRST STATE INVESTMENTS LIMITED.	ROSICA MASSIMO	159.634
548		COLONIAL FIRST STATE INVESTMENTS LIMITED.	ROSICA MASSIMO	564.192
546		COLONIAL FIRST STATE INVESTMENTS LIMITED..	AGOSTINI ANTONIO	15.263
2347		COLONIAL FIRST STATE WHOLESALE INDEXED GLOBAL SHARE FUND	ROSICA MASSIMO	116.108
3688		COMMINGLED PEN TR FD INTL(RES.ENHAN.IND)	AGOSTINI ANTONIO	5.388
3697		COMMINGLED PENSION TRUST FUND (INTREPID INTERNATIONAL) OF JPMORGAN CHASE BANK	AGOSTINI ANTONIO	574.138
1873		COMMON TRUST ITALY FUND	ROSICA MASSIMO	2.338.956
1272		COMMONFUND DIRECT SERIES LLC - CF T. ROWE PRICE EURO EQT SERIE	AGOSTINI ANTONIO	536.270
2348		COMMONWEALTH GLOBAL SHARE FUND 29	ROSICA MASSIMO	507
2217		COMMONWEALTH OF MASSACHUSETTS EMPLOYEES DEFERRED COMP PLAN	ROSICA MASSIMO	61.412
2186		COMMONWEALTH SUPERANN CORP ATF ARIA INVESTMENTS TR	ROSICA MASSIMO	208.525
1808		CONAGRA FOODS MASTER PENSION TRUST	ROSICA MASSIMO	189.430
867		CONCORDE 96	AGOSTINI ANTONIO	39.222
3140		CONNECTICUT GENERAL LIFE INSURANCE COMPA	AGOSTINI ANTONIO	27.271
3141		CONNECTICUT GENERAL LIFE INSURANCE COMPA	AGOSTINI ANTONIO	30.800
1745		CONNECTICUT GENERAL LIFE INSURANCE COMPANY	ROSICA MASSIMO	6.380
1837		CONSOLIDATED EDISON RETIREMENT PLAN	ROSICA MASSIMO	234.291

ASSEMBLEA ORDINARIA

10 MAGGIO 2018

Segreteria Societaria - Ufficio Titoli



Unica convocazione

Esito della votazione sul punto 2

Attribuzione dell'utile di esercizio.

Elenco Favorevoli

SCHEDA	VPC	NOMINATIVO AZIONISTA	DELEGATO	NUMERO DI AZIONI TOTALE
3128		CONSTRUCTION AND BUILDING UNIONS SUPERAN	AGOSTINI ANTONIO	46.535
3123		CONSTRUCTION AND BUILDING UNIONS SUPERAN	AGOSTINI ANTONIO	221.589
2553		CONSULTING GROUP CAP MARKET	ROSICA MASSIMO	65.054
2561		CONSULTING GROUP CAPITAL MKT	ROSICA MASSIMO	347.885
550		CORECOMMODITY MANAGEMENT - FOUNDERS ABSOLUTE RETURN MASTER FUND LTD	AGOSTINI ANTONIO	786
551		CORECOMMODITY MANAGEMENT-FOUNDERS II MASTER FUND LTD.	AGOSTINI ANTONIO	6.863
2865		CORNERSTONE ADVISORS GLOBAL PUBLIC EQUITY FUND	AGOSTINI ANTONIO	33.639
76		CORONATION FUND MANAGERS PTY LIMITED	ROSICA MASSIMO	11.160
1033		COUNSEL DEFENSIVE GLOBAL EQUITY	AGOSTINI ANTONIO	3.752
335		COUNTY AND MUNICIPAL GOVERNMENT CAPITAL IMPROVEMENT TRUST FUND	AGOSTINI ANTONIO	28.000
326		COUNTY EMPLOYEES ANNUITY AND BENEFIT FUND OF COOK COUNTY	ROSICA MASSIMO	37.630
325		COUNTY EMPLOYEES ANNUITY AND BENEFIT FUND OF COOK COUNTY	ROSICA MASSIMO	98.997
1390		COUNTY OF LOS ANGELES SAVINGS PLAN	AGOSTINI ANTONIO	111.387
3431		COVEA ACTIONS MONDE	ROSICA MASSIMO	266.730
724		COVEA ACTIONS RENDEMENT	ROSICA MASSIMO	1.783.115
825		COVEA FINANCE EUROPE INSTITUTIONNELS II	ROSICA MASSIMO	258.965
239		CP2F T ROWE PRICE EURO EQ	AGOSTINI ANTONIO	36.509
366		CPA COP PSERS PSERS ACWI X US INDEX	ROSICA MASSIMO	356.835
2026		CPIB MAP CAYMAN SPC ACTING ON BEHALF OF AND FOR THE AMOUNT OF SEGREGATED PORTFOI	AGOSTINI ANTONIO	13.619
552		CPIB MAP CAYMAN SPC-SEGREGATED PORTFOLIO H MAPLES CORPORATESERVICES LTD	AGOSTINI ANTONIO	330
748		CPR EURO HIGH DIVIDEND	AGOSTINI ANTONIO	97.921
754		CPR EUROLAND	AGOSTINI ANTONIO	555.104
749		CPR GLOBAL EQUITY ALL REGIME	AGOSTINI ANTONIO	160.000

ASSEMBLEA ORDINARIA

10 MAGGIO 2018

Segreteria Societaria - Ufficio Titoli



Unica convocazione

Esito della votazione sul punto 2

Attribuzione dell'utile di esercizio.

Elenco Favorevoli

SCHEDA	VPC	NOMINATIVO AZIONISTA	DELEGATO	NUMERO DI AZIONI TOTALE
828		CPR INVEST-EUROPE SPECIAL SITUATIONS	AGOSTINI ANTONIO	65.182
690		CRIBARI MARIO		3.500
2252		CSAA INSURANCE EXCHANGE	ROSICA MASSIMO	110.109
172		CTJ RE STANLIB GLOBAL EQ ARR USD	AGOSTINI ANTONIO	222.602
171		CTJ RE STANLIB GLOBAL EQUITY FD AB	AGOSTINI ANTONIO	26.359
3398		CUSTOM PORTFOLIO SOLUTIONS GLOBAL MAN T	AGOSTINI ANTONIO	28.851
322		CWIF AEP RET TEMPLETON	ROSICA MASSIMO	25.986
79		CWUF AEP UNION TEMPLETON	ROSICA MASSIMO	44.734
553		CX GLOBAL EQUITIES LIMITED - DEAZELEY	AGOSTINI ANTONIO	47
189		CY5F MONDRIAN INV PRT LTD	ROSICA MASSIMO	196.878
339		CYBF ATIVO CAPITAL MGMT	ROSICA MASSIMO	21.500
302		CZ AANDELEN SSGA	AGOSTINI ANTONIO	23.962
3088		Capacity Fonds Institutionnel Actions Etrangeres	AGOSTINI ANTONIO	53.072
2655		D'ABBIERI MICHELANGELO		50
193		DAEC NQ SSGA TAX	ROSICA MASSIMO	1.157
194		DAEC Q SSGA INTL TC	ROSICA MASSIMO	4.795
2581		DARWIN DIVERSIFIE 60-80 ACTION	AGOSTINI ANTONIO	11.259
2582		DARWIN DIVERSIFIE 80-100 ACT.	AGOSTINI ANTONIO	32.172
839		DASSAULT SYSTEM DYNAMIQUE	AGOSTINI ANTONIO	32.047
1681		DB X-TRACKERS	AGOSTINI ANTONIO	912
1676		DB X-TRACKERS	AGOSTINI ANTONIO	22.563
1680		DB X-TRACKERS	AGOSTINI ANTONIO	487.720
1677		DB X-TRACKERS	AGOSTINI ANTONIO	909.696

ASSEMBLEA ORDINARIA

10 MAGGIO 2018

Segreteria Societaria - Ufficio Titoli



Unica convocazione

Esito della votazione sul punto 2

Attribuzione dell'utile di esercizio.

Elenco Favorevoli

SCHEDA	VPC	NOMINATIVO AZIONISTA	DELEGATO	NUMERO DI AZIONI TOTALE
1679	DB X-TRACKERS		AGOSTINI ANTONIO	948.627
1675	DB X-TRACKERS		AGOSTINI ANTONIO	1.666.433
1678	DB X-TRACKERS		AGOSTINI ANTONIO	4.191.982
2922	DBI FONDS EBB		AGOSTINI ANTONIO	10.452
230	DBX FTSE DEV EX US COMP FACTOR		AGOSTINI ANTONIO	2.449
306	DEAM FONDS ZDV 1 SPK		AGOSTINI ANTONIO	28.200
307	DEAM FONDS ZDV 2 SPK		AGOSTINI ANTONIO	9.630
3296	DEAM-FONDS MMM II MAINZER		AGOSTINI ANTONIO	7.360
1692	DEAWM FIXED MATURITY		AGOSTINI ANTONIO	34.324
3580	DEKA BASISSTRATEGIE FLEXIBEL		AGOSTINI ANTONIO	13.500
3633	DEKA FUND INVESTMENT RE/ A-HORCH-FONDS		AGOSTINI ANTONIO	173.100
3680	DEKA INTERNATIONAL S.A RE DEKA-EURO PAGARANT		AGOSTINI ANTONIO	76.983
3677	DEKA INTERNATIONAL S.A RE DEKALUX-EUROPA		AGOSTINI ANTONIO	15.834
3679	DEKA INTERNATIONAL S.A. RE DEKA PRIVATE		AGOSTINI ANTONIO	1.600
3678	DEKA INTERNATIONAL S.A. RE DEKA-EUROPAVA		AGOSTINI ANTONIO	21.370
3674	DEKA INTERNATIONAL S.A. RE DEKA-EUROSTOC		AGOSTINI ANTONIO	49.044
3675	DEKA INTERNATIONAL S.A. RE DEKALUX-GLOBA		AGOSTINI ANTONIO	100.000
3629	DEKA INTL S.A GLOBALE AKTIEN LOWRISK		AGOSTINI ANTONIO	16.200
3729	DEKA INV GMBH RE A-ABAL 91-Fonds		AGOSTINI ANTONIO	17.050
3611	DEKA INV GMBH RE DONAU-LCR-FUNDMASTER		AGOSTINI ANTONIO	26.042
3648	DEKA INV RE MKG DEUTSCHLAND BALANCE		AGOSTINI ANTONIO	4.582
3597	DEKA INV. GMBH DEKA MSCI EUROPE UCITS ET		AGOSTINI ANTONIO	91.255
3656	DEKA INV. GMBH RE A-GOLDENE AUE-FONDS		AGOSTINI ANTONIO	8.749

ASSEMBLEA ORDINARIA

10 MAGGIO 2018

Segreteria Societaria - Ufficio Titoli



Unica convocazione

Esito della votazione sul punto 2

Attribuzione dell'utile di esercizio.

Elenco Favorevoli

SCHEDA	VPC	NOMINATIVO AZIONISTA	DELEGATO	NUMERO DI AZIONI TOTALE
3655		DEKA INV. GMBH RE BAUTZEN FUNDMASTER	AGOSTINI ANTONIO	65.000
3596		DEKA INV. GMBH RE DEKA ST.EUR.50 UCI ETF	AGOSTINI ANTONIO	19.557
3727		DEKA INV. GMBH RE ROLAND MASTERFONDS	AGOSTINI ANTONIO	22.361
3652		DEKA INV. RE A-STENDALER-ROLANDFONDS I	AGOSTINI ANTONIO	30.000
3603		DEKA INVEST - KOMMUNAL EUROLAND BALANCE	AGOSTINI ANTONIO	236.734
3582		DEKA INVEST DEKA EURO STOXX 50 - UCITS	AGOSTINI ANTONIO	18.223
3632		DEKA INVEST DEKA EURO STOXX 50 - UCITS	AGOSTINI ANTONIO	1.359.646
3586		DEKA INVEST DIVIDENDENSTRATEGIE	AGOSTINI ANTONIO	240.357
3665		DEKA INVEST GMBH DRUPA-FONDS	AGOSTINI ANTONIO	860
3664		DEKA INVEST GMBH RE A-MUEHLEN FONDS	AGOSTINI ANTONIO	20.000
3610		DEKA INVEST GMBH RE A-VSA-FONDS	AGOSTINI ANTONIO	55.280
3641		DEKA INVEST GMBH RE AGR DENA	AGOSTINI ANTONIO	10.744
3594		DEKA INVEST GMBH RE BALANCE DYNAMISCH	AGOSTINI ANTONIO	14.100
3644		DEKA INVEST GMBH RE BODENSEE-FONDS	AGOSTINI ANTONIO	2.300
3601		DEKA INVEST GMBH RE DEKA-BAV-FONDS	AGOSTINI ANTONIO	3.425
3602		DEKA INVEST GMBH RE DEKA-BR 85	AGOSTINI ANTONIO	13.954
3637		DEKA INVEST MAULBRONN-STROMBERG-FONDS	AGOSTINI ANTONIO	8.300
3631		DEKA INVEST MBH VITUS FIRST VALUE FONDS	AGOSTINI ANTONIO	195.000
3661		DEKA INVEST RE A-CRISPINUS FOND	AGOSTINI ANTONIO	5.000
3630		DEKA INVEST RE DEKA TRUST BALANCED-FONDS	AGOSTINI ANTONIO	16.218
3595		DEKA INVEST RE DEKA-EUROLAND BALANCE	AGOSTINI ANTONIO	467.111
3639		DEKA INVEST RE DEKA-ZMV-FONDS	AGOSTINI ANTONIO	16.000
3666		DEKA INVEST RE KOMMUNAL-TUT-BALANCED -FO	AGOSTINI ANTONIO	782

ASSEMBLEA ORDINARIA

10 MAGGIO 2018

Segreteria Societaria - Ufficio Titoli



Unica convocazione

Esito della votazione sul punto 2

Attribuzione dell'utile di esercizio.

Elenco Favorevoli

SCHEDA	VPC	NOMINATIVO AZIONISTA	DELEGATO	NUMERO DI AZIONI TOTALE
3667		DEKA INVEST RE PRIVAT VORSORGE AS-FONDS AGOSTINI ANTONIO		69.486
3598		DEKA INVEST RE/DEKAFUTUR-ERTRAG AGOSTINI ANTONIO		3.100
3587		DEKA INVEST RE/DEKAFUTUR-WACHSTUM AGOSTINI ANTONIO		16.563
3649		DEKA INVEST.GMBH RE A-HAM-FONDS AGOSTINI ANTONIO		4.549
3600		DEKA INVESTGMBH RE MSCI EUROPE LC UCITS AGOSTINI ANTONIO		14.332
3645		DEKA INVESTMENT GMBH RE A WITTRING LCR F AGOSTINI ANTONIO		3.650
3657		DEKA INVESTMENT GMBH RE A-AMISIA-FONDS AGOSTINI ANTONIO		30.000
3659		DEKA INVESTMENT GMBH RE A-ASD FONDS AGOSTINI ANTONIO		12.000
3650		DEKA INVESTMENT GMBH RE A-GOTHA-FONDS AGOSTINI ANTONIO		16.400
3660		DEKA INVESTMENT GMBH RE A-KSK FULDA-FOND AGOSTINI ANTONIO		40.000
3668		DEKA INVESTMENT GMBH RE A-SKGO-FONDS AGOSTINI ANTONIO		6.384
3654		DEKA INVESTMENT GMBH RE A-SKGO-FONDS AGOSTINI ANTONIO		7.386
3635		DEKA INVESTMENT GMBH RE AUW-FONDS AGOSTINI ANTONIO		6.740
3662		DEKA INVESTMENT GMBH RE AWB-ES-FONDS AGOSTINI ANTONIO		1.496
3646		DEKA INVESTMENT GMBH RE DEKA BIV-B AGOSTINI ANTONIO		638
3728		DEKA INVESTMENT GMBH RE DEKA BIV-B AGOSTINI ANTONIO		4.196
3636		DEKA INVESTMENT GMBH RE DEKA KSG FONDS AGOSTINI ANTONIO		2.377
3669		DEKA INVESTMENT GMBH RE DEKA VALUE PLUS AGOSTINI ANTONIO		72.034
3581		DEKA INVESTMENT GMBH RE DEKA-BASIS AGOSTINI ANTONIO		9.000
3590		DEKA INVESTMENT GMBH RE DEKA-BR 100 AGOSTINI ANTONIO		245.230
3643		DEKA INVESTMENT GMBH RE DEKA-BR 20 AGOSTINI ANTONIO		1.408
3593		DEKA INVESTMENT GMBH RE DEKA-BR 35 AGOSTINI ANTONIO		37.572
3592		DEKA INVESTMENT GMBH RE DEKA-BR 55 AGOSTINI ANTONIO		8.171

ASSEMBLEA ORDINARIA

10 MAGGIO 2018

Segreteria Societaria - Ufficio Titoli



Unica convocazione

Esito della votazione sul punto 2

Attribuzione dell'utile di esercizio.

Elenco Favorevoli

SCHEDA	VPC	NOMINATIVO AZIONISTA	DELEGATO	NUMERO DI AZIONI TOTALE
3591		DEKA INVESTMENT GMBH RE DEKA-BR 75	AGOSTINI ANTONIO	19.405
3583		DEKA INVESTMENT GMBH RE DEKA-DIVIDEND VA	AGOSTINI ANTONIO	89.226
3607		DEKA INVESTMENT GMBH RE DEKA-EUROPABOND	AGOSTINI ANTONIO	180.934
3584		DEKA INVESTMENT GMBH RE DEKA-MULTIASSET INCOME	AGOSTINI ANTONIO	185.000
3588		DEKA INVESTMENT GMBH RE DEKAFUTUR-CHANCE	AGOSTINI ANTONIO	17.000
3589		DEKA INVESTMENT GMBH RE DEKAFUTUR-CHANCE	AGOSTINI ANTONIO	24.880
3663		DEKA INVESTMENT GMBH RE DOHAMUN-FONDS DER IHK ZU DORTMUND	AGOSTINI ANTONIO	900
3658		DEKA INVESTMENT GMBH RE LANDSBERG-FONDS	AGOSTINI ANTONIO	10.900
3640		DEKA INVESTMENT GMBH RE PRODEKA	AGOSTINI ANTONIO	144.000
3647		DEKA INVESTMENT GMBH RE S BROKER 1 FONDS	AGOSTINI ANTONIO	10.700
3638		DEKA INVESTMENT GMBH RE VER 03-FONDS	AGOSTINI ANTONIO	1.599
3653		DEKA INVESTMENT GMBH RE WESPA-MASTERFOND	AGOSTINI ANTONIO	57.700
3599		DEKA INVESTMENT MBH RE PKBMF	AGOSTINI ANTONIO	19.000
3642		DEKA KIRCHHEIM UNTER TECK FONDS	AGOSTINI ANTONIO	1.600
2893		DEKA MASTER HAEK I	AGOSTINI ANTONIO	48.913
2894		DEKA MASTER HAEK I	AGOSTINI ANTONIO	131.782
3497		DELI GROUP FOOD	ROSICA MASSIMO	720
1536		DELTASHARES S+P INTERNATIONAL MANAGED RISK ETF	AGOSTINI ANTONIO	37.837
1282		DELUXE CORPORATION MASTER TRUST	ROSICA MASSIMO	58.504
37		DEP QF SSGA NONUS EQUITY B1	ROSICA MASSIMO	11.378
38		DEP QF SSGA NONUS EQUITY B2	ROSICA MASSIMO	9.953
35		DEP QF SSGA NONUS EQUITY H1	ROSICA MASSIMO	10.174
36		DEP QF SSGA NONUS EQUITY R2	ROSICA MASSIMO	17.646

ASSEMBLEA ORDINARIA

10 MAGGIO 2018

Segreteria Societaria - Ufficio Titoli



Unica convocazione

Esito della votazione sul punto 2

Attribuzione dell'utile di esercizio.

Elenco Favorevoli

SCHEDA	VPC	NOMINATIVO AZIONISTA	DELEGATO	NUMERO DI AZIONI TOTALE
1794		DEPARTMENT OF STATE LANDS	ROSICA MASSIMO	136.566
1274		DESJARDINS TACTICAL BALANCED FUND	AGOSTINI ANTONIO	3.839
1719		DEUTSCHE ASS MGMT INVEST. MIT TEILGESE. FOR FIX INC AND ALT	AGOSTINI ANTONIO	32.374
47		DEUTSCHE ASSET AND WEALTH MANAGEMENT INVESTMENT GMBH ON BEHALF FONDS DCG EQ	AGOSTINI ANTONIO	23.939
1714		DEUTSCHE ASSET MNGM INV GMBH FOR ALBATROS FONDS OP	AGOSTINI ANTONIO	7.599
1473		DEUTSCHE ASSET MNGM INV GMBH FOR DEAM FONDS AVD 2	AGOSTINI ANTONIO	6.985
1469		DEUTSCHE ASSET MNGM INV GMBH FOR DEAM FONDS BBR1	AGOSTINI ANTONIO	43.200
1214		DEUTSCHE ASSET MNGM INV GMBH FOR DEAM FONDS BBS	AGOSTINI ANTONIO	14.600
1476		DEUTSCHE ASSET MNGM INV GMBH FOR DEAM FONDS NRRR	AGOSTINI ANTONIO	10.500
1475		DEUTSCHE ASSET MNGM INV GMBH FOR DEAM FONDS PKN 2	AGOSTINI ANTONIO	192.758
1554		DEUTSCHE ASSET MNGM INV GMBH FOR DEAM FONDS PKN 2	AGOSTINI ANTONIO	306.453
1472		DEUTSCHE ASSET MNGM INV GMBH FOR DEAM-FONDS BG 2	AGOSTINI ANTONIO	8.000
1556		DEUTSCHE ASSET MNGM INV GMBH FOR DEAM-FONDS BPT	AGOSTINI ANTONIO	296.100
1478		DEUTSCHE ASSET MNGM INV GMBH FOR DEAM-FONDS CPT	AGOSTINI ANTONIO	20.000
1465		DEUTSCHE ASSET MNGM INV GMBH FOR DEAM-FONDS FES	AGOSTINI ANTONIO	25.000
1559		DEUTSCHE ASSET MNGM INV GMBH FOR DEAM-FONDS GSK 1	AGOSTINI ANTONIO	27.000
1558		DEUTSCHE ASSET MNGM INV GMBH FOR DEAM-FONDS PAL 1	AGOSTINI ANTONIO	22.000
1552		DEUTSCHE ASSET MNGM INV GMBH FOR DEAM-FONDS PG EQ	AGOSTINI ANTONIO	77.747
1470		DEUTSCHE ASSET MNGM INV GMBH FOR DEAM-FONDS PPC EQ	AGOSTINI ANTONIO	44.104
1466		DEUTSCHE ASSET MNGM INV GMBH FOR DEAM-FONDS PPC GEQ	AGOSTINI ANTONIO	7.148
1468		DEUTSCHE ASSET MNGM INV GMBH FOR DEAWM-FONDS BW GERMANY	AGOSTINI ANTONIO	9.700
1471		DEUTSCHE ASSET MNGM INV GMBH FOR GCB PENSION FUND GERMANY	AGOSTINI ANTONIO	25.966
1715		DEUTSCHE ASSET MNGM INV GMBH FOR LOEWEN AKTIENFONDS	AGOSTINI ANTONIO	30.000

ASSEMBLEA ORDINARIA

10 MAGGIO 2018

Segreteria Societaria - Ufficio Titoli



Unica convocazione

Esito della votazione sul punto 2

Attribuzione dell'utile di esercizio.

Elenco Favorevoli

SCHEDA	VPC	NOMINATIVO AZIONISTA	DELEGATO	NUMERO DI AZIONI TOTALE
1718		DEUTSCHE ASSET MNGM INV GMBH FOR MULTI-INDEX EQUITY FUND	AGOSTINI ANTONIO	18.076
1716		DEUTSCHE ASSET MNGM INV GMBH FOR OPPENHEIM DYNAMIC EUROPE BAL	AGOSTINI ANTONIO	27.259
1477		DEUTSCHE ASSET MNGM INV GMBH FOR STIFTUNGSFONDS SVC 1	AGOSTINI ANTONIO	9.062
1474		DEUTSCHE ASSET MNGM INV GMBH FOR STIFTUNGSFONDS SVOP	AGOSTINI ANTONIO	14.441
1713		DEUTSCHE ASSET MNGM INV GMBH FOR VERMOEGENSMNGM RENDITE OP	AGOSTINI ANTONIO	69.166
1693		DEUTSCHE ASSET MNGM S.A. FOR ARERO - DER WELTFONDS	AGOSTINI ANTONIO	34.569
1694		DEUTSCHE ASSET MNGM S.A. FOR DWS ETOILE	AGOSTINI ANTONIO	12.051
1717		DEUTSCHE AST MGMNT INVEST GMBH FR DEUTSCH AM QUANT EQ EUROLAND	AGOSTINI ANTONIO	61.449
1377		DEUTSCHE EAFE EQUITY INDEX FUND	AGOSTINI ANTONIO	8.862
1375		DEUTSCHE GLOBAL INCOME BUILDER FUND	AGOSTINI ANTONIO	65.074
1376		DEUTSCHE GLOBAL INCOME BUILDER VIP	AGOSTINI ANTONIO	11.750
1682		DEUTSCHE INVEST II	AGOSTINI ANTONIO	681.800
180		DEUTSCHE XTRK MSCI EMU HDG EQ ETF	AGOSTINI ANTONIO	20.176
318		DEUTSCHE XTRK MSCI STH EUR HDG ETF	AGOSTINI ANTONIO	1.245
129		DEUTSCHE XTRKS MSCI ALL WORLD HDG	AGOSTINI ANTONIO	14.435
222		DEUTSCHE XTRKS MSCI EAFE CCYHDG	AGOSTINI ANTONIO	996.974
208		DEUTSCHE XTRKS MSCI EURO CCYHDG	AGOSTINI ANTONIO	408.459
2840		DEVELOPED INTERNATIONAL EQUITY SELECT ETF	AGOSTINI ANTONIO	2.305
3753		DEXIA PENSION FUND (DEXIA ASSET MANAGEME	AGOSTINI ANTONIO	2.162
2108		DFI LP EQUITY (PASSIVE)	ROSICA MASSIMO	872
3814		DI TEODORO VITO		93
1256		DIGNITY HEALTH	AGOSTINI ANTONIO	108.116
1257		DIGNITY HEALTH RETIREMENT PLAN TRUST	AGOSTINI ANTONIO	149.715

ASSEMBLEA ORDINARIA

10 MAGGIO 2018

Segreteria Societaria - Ufficio Titoli



Unica convocazione

Esito della votazione sul punto 2

Attribuzione dell'utile di esercizio.

Elenco Favorevoli

SCHEDA	VPC	NOMINATIVO AZIONISTA	DELEGATO	NUMERO DI AZIONI TOTALE
2913		DILL COFONDS	AGOSTINI ANTONIO	26.000
273		DIOCESE OF VENICE PENSION PLAN AND TRUST	AGOSTINI ANTONIO	9.484
2583		DIVERSIFIE ACTIONS 50-65 DU CD	AGOSTINI ANTONIO	23.564
1594		DIVERSIFIED MARKETS (2010) POOLED FUND TRUST	AGOSTINI ANTONIO	26.095
3463		DNCA INVEST	ROSICA MASSIMO	890.000
3464		DNCA INVEST	ROSICA MASSIMO	1.883.001
3470		DNCA MF VALUE EUROPE	ROSICA MASSIMO	251.000
3471		DNCA VALUE EUROPE	ROSICA MASSIMO	1.771.890
78		DO1F DOMTAR TWEEDY BROWNE	ROSICA MASSIMO	25.000
338		DOCF DOCF MONDRAIN	AGOSTINI ANTONIO	73.197
2106		DODDINGTON GLOBAL FUND LLC	ROSICA MASSIMO	228.444
2205		DOMINION RESOURCES INC. MASTER TRUST	ROSICA MASSIMO	123.182
696		DORI CARLO		1.120
554		DOUBLE BLACK DIAMOND OFFSHORE LTD.	AGOSTINI ANTONIO	519.715
305		DOW NL BRANDES	ROSICA MASSIMO	248.688
3738		DPAM CAP EQU EMU INDEX	ROSICA MASSIMO	609.634
3736		DPAM CAPITAL B EQUITIES EUROPE INDEX	ROSICA MASSIMO	222.594
3737		DPAM DBI-RTD EQUITIES EMU	ROSICA MASSIMO	107.825
245		DREYFUS INTERNATIONAL STOCK INDEX FUND	AGOSTINI ANTONIO	102.527
52		DRMA LTD	AGOSTINI ANTONIO	137.159
327		DRXF FRANKLIN INTL	ROSICA MASSIMO	78.836
925		DT INTERNATIONAL STOCK INDEX FUND ONE	AGOSTINI ANTONIO	184.898
2253		DUKE ENERGY CORPORATION MASTER RETIREMENT TRUST	ROSICA MASSIMO	90.516

ASSEMBLEA ORDINARIA

10 MAGGIO 2018

Segreteria Societaria - Ufficio Titoli



Unica convocazione

Esito della votazione sul punto 2

Attribuzione dell'utile di esercizio.

Elenco Favorevoli

SCHEDA	VPC	NOMINATIVO AZIONISTA	DELEGATO	NUMERO DI AZIONI TOTALE
407		DUKE ENERGY QUALIFIED NUCLEAR DECOMMISSIONING	ROSICA MASSIMO	58.430
1136		DUPONT PENSION TRUST	AGOSTINI ANTONIO	12.716
223		DVHF DIV RSK HI DIV GL EQ	AGOSTINI ANTONIO	1.254
2107		DYNASTY INVEST, LTD	ROSICA MASSIMO	4.959
3634		Deka A-DIM-Wetzlar-Fonds	AGOSTINI ANTONIO	8.071
3651		Deka Invest. A-Nordhausen 2-Fonds	AGOSTINI ANTONIO	5.657
2255		EAST BAY MUNICIPAL UTILITY DISTRICT	ROSICA MASSIMO	91.629
1957		EAST RIDING PENSION FUND	ROSICA MASSIMO	233.805
1956		EAST RIDING PENSION FUND	AGOSTINI ANTONIO	120.000
1301		EATON VANCE TAX-MANAGED GLOBAL BUY-WRITE OPPORTUNITIES FUND	AGOSTINI ANTONIO	351.386
243		ECBSEG	ROSICA MASSIMO	100.847
2351		EDINBURGH PARTNERS GLOBAL OPPORTUNITY TRUST PLC	AGOSTINI ANTONIO	297.051
2371		EDINBURGH PARTNERS OPPORTUNITIES FUND PLC	AGOSTINI ANTONIO	2.211
2370		EDINBURGH PARTNERS OPPORTUNITIES FUND PLC	AGOSTINI ANTONIO	7.947
2369		EDINBURGH PARTNERS OPPORTUNITIES FUND PLC	AGOSTINI ANTONIO	114.527
2368		EDINBURGH PARTNERS OPPORTUNITIES FUND PLC	AGOSTINI ANTONIO	170.590
875		EGEPARGNE 2	AGOSTINI ANTONIO	34.265
409		ELECTRICAL WORKERS LOCAL NO 26 PENSION TRUST FUND	AGOSTINI ANTONIO	59.796
857		ELITE INTER-PHARMCTIONS	AGOSTINI ANTONIO	67.101
1989		EMERGENCY SERVICES SUPERANNUATION SCHEME	ROSICA MASSIMO	9.120
2088		EMPLOYEES RETIREMENT FUND OF THE CITY OF DALLAS	ROSICA MASSIMO	21.150
2087		EMPLOYEES RETIREMENT FUND OF THE CITY OF DALLAS	AGOSTINI ANTONIO	46.964
128		EMPLOYEES RETIREMENT SYSTEM OF TEXAS	AGOSTINI ANTONIO	376.301

ASSEMBLEA ORDINARIA

10 MAGGIO 2018

Segreteria Societaria - Ufficio Titoli



Unica convocazione

Esito della votazione sul punto 2

Attribuzione dell'utile di esercizio.

Elenco Favorevoli

SCHEDA	VPC	NOMINATIVO AZIONISTA	DELEGATO	NUMERO DI AZIONI TOTALE
2258		EMPLOYEES' RETIREMENT FUND OF THE CITY OF FORT WORTH ROSICA MASSIMO		160.156
457		ENERGY INSURANCE MUTUAL LIMITED ROSICA MASSIMO		13.905
458		ENERGY INSURANCE MUTUAL LIMITED AGOSTINI ANTONIO		35.532
2985		ENHANCED INDEX INTERNATIONAL SHARE FUND AGOSTINI ANTONIO		65.185
369		ENSIGN PEAK OSAM INTL EQUITY AGOSTINI ANTONIO		90.952
838		EPARGNE EQUILIBRE FCPE AGOSTINI ANTONIO		24.310
841		EPARGNE PRUDENCE THALES AGOSTINI ANTONIO		55.630
3295		EPS ROSICA MASSIMO		5.050
3294		EPS ROSICA MASSIMO		14.896
3297		EPS ROSICA MASSIMO		50.157
3615		EQ ADV TRUST-EQ/OPPENHEIMER AGOSTINI ANTONIO		629.652
3241		EQ ADVISORS TRUST - ATM INTERNATIONAL MA ROSICA MASSIMO		175.189
3617		EQ ADVISORS TRUST - ATM INTERNATIONAL MA AGOSTINI ANTONIO		74.696
3249		EQ ADVISORS TRUST - AXA INTERNATIONAL CORE MANAGED VOLATILITY PORTFOLIO ROSICA MASSIMO		145.655
3250		EQ ADVISORS TRUST - AXA INTERNATIONAL CORE MANAGED VOLATILITY PORTFOLIO ROSICA MASSIMO		207.600
3247		EQ ADVISORS TRUST-AXA GLOBAL EQ MANAGED ROSICA MASSIMO		112.734
3242		EQ ADVISORS TRUST-AXA INTL.MANAGED VOLAT ROSICA MASSIMO		340.726
3259		EQ ADVISORS TRUST: EQ/PUTNAM INTERNA ROSICA MASSIMO		228.236
3246		EQ.ADVISORS TR AXA TEMPLE GLOB EQ M VO P ROSICA MASSIMO		27.667
3252		EQ.ADVISORS TR AXA TEMPLE GLOB EQ M VO P ROSICA MASSIMO		170.086
3614		EQ.ADVISORS TRUST-AXA NATURAL RESOURCES AGOSTINI ANTONIO		20.075
3682		EQ.ADVISORS TRUST-AXA/AB DYNAMIC GROWTH AGOSTINI ANTONIO		21.734
3681		EQ.ADVISORS TRUST-AXA/AB DYNAMIC GROWTH AGOSTINI ANTONIO		96.079

ASSEMBLEA ORDINARIA

10 MAGGIO 2018

Segreteria Societaria - Ufficio Titoli



Unica convocazione

Esito della votazione sul punto 2

Attribuzione dell'utile di esercizio.

Elenco Favorevoli

SCHEDA	VPC	NOMINATIVO AZIONISTA	DELEGATO	NUMERO DI AZIONI TOTALE
685		EQUIPSUPER	AGOSTINI ANTONIO	74.936
2208		ERIKA GLAZER	AGOSTINI ANTONIO	11.200
188		ERYF ATIVO CAPITAL	ROSICA MASSIMO	3.620
210		ESPS EDF EGS MFS	ROSICA MASSIMO	43.159
2599		ETOILE ACTIONS RENDEMENT	AGOSTINI ANTONIO	13
2600		ETOILE ENERGIE EUROPE	AGOSTINI ANTONIO	14
2597		ETOILE GESTION	AGOSTINI ANTONIO	15
2604		ETOILE MATIERES PREMIERES	AGOSTINI ANTONIO	72.214
2601		ETOILE SECTORIELLE EUROPE	AGOSTINI ANTONIO	13
3428		EULER HERMES PATRIMONIA	ROSICA MASSIMO	454.866
933		EURIZON AZIONI AREA EURO	TREVISAN DARIO	43.341
1089		EURIZON AZIONI ITALIA	TREVISAN DARIO	137.000
934		EURIZON AZIONI ITALIA	TREVISAN DARIO	908.659
932		EURIZON GLOBAL MULTIASSET SELECTION SETTEMBRE 2022	TREVISAN DARIO	17.300
931		EURIZON PIR ITALIA AZIONI	TREVISAN DARIO	82.780
935		EURIZON PROGETTO ITALIA 40	TREVISAN DARIO	864.540
936		EURIZON PROGETTO ITALIA 70	TREVISAN DARIO	788.870
1757		EURO EX-UK ALPHA TITLS FUND B	ROSICA MASSIMO	8.999
727		EURO VALEUR M	AGOSTINI ANTONIO	596.442
2853		EUROPEAN EQUITY FUND OF KOKUSAI TRUST INTERTRUST TRUSTEES	AGOSTINI ANTONIO	35.745
1765		EUROPEEX-CONTROVERSIAL WEAPONS EQUITY INDEX FUND B	ROSICA MASSIMO	357.262
244		EV CORP ABSOLUTE DIV INC	AGOSTINI ANTONIO	2.341
843		EVIAN A EQUILIBRE	AGOSTINI ANTONIO	11.958

ASSEMBLEA ORDINARIA

10 MAGGIO 2018

Segreteria Societaria - Ufficio Titoli



Unica convocazione

Esito della votazione sul punto 2

Attribuzione dell'utile di esercizio.

Elenco Favorevoli

SCHEDA	VPC	NOMINATIVO AZIONISTA	DELEGATO	NUMERO DI AZIONI TOTALE
833		EVOLUTIS	AGOSTINI ANTONIO	192.473
2209		EXELON CORPORATION DEF CONTRIBUTION RET PLANS MASTER TR	ROSICA MASSIMO	139.480
2239		EXELON CORPORATION EMPLOYEES BENEFIT TRUST FOR MNG EMPL	ROSICA MASSIMO	37.709
2083		EXELON CORPORATION NUCLEAR DECOMMISSION TRUST - NON TAX QUAL	ROSICA MASSIMO	836
2240		EXELON CORPORATION PENSION MASTER RETIREMENT TRUST	ROSICA MASSIMO	510.663
2043		EXELON FITZPATRICK NONQUALIFIED FUND	ROSICA MASSIMO	26.862
2044		EXELON FITZPATRICK QUALIFIED FUND	ROSICA MASSIMO	1.763
2207		EXELON PEACH BOTTOM UNIT 1 QUALIFIED FUND	ROSICA MASSIMO	1.551
3501	F F M 26		ROSICA MASSIMO	1.469
3530	FAMEM F		ROSICA MASSIMO	1.091
1937		FAMILY INVESTMENTS CHILD TRUST FUND	ROSICA MASSIMO	71.835
1938		FAMILY INVESTMENTS GLOBAL ICVC FAMILY BALANCED INT FUND	ROSICA MASSIMO	54.026
221		FARMERS GROUP INC 401 K SAVINGS PLAN	ROSICA MASSIMO	263.746
865		FC CARPIMKO	AGOSTINI ANTONIO	86.961
2134		FCM INTERNATIONAL LLC	ROSICA MASSIMO	4.457
3515		FCP 6347	ROSICA MASSIMO	1.527
3045		FCP AFER ACTIONS EURO	AGOSTINI ANTONIO	3.377.934
3052		FCP AG2R LA MONDIALE ACT EUROPE ISR	AGOSTINI ANTONIO	710.000
3051		FCP ALM ACT ZONE EUR ISR	AGOSTINI ANTONIO	2.700.000
3044		FCP ALM ACTIONS EURO	AGOSTINI ANTONIO	1.124.301
730		FCP AMUNDI ACTIONS EUROPE ISR	AGOSTINI ANTONIO	42.301
741		FCP AMUNDI ACTIONS FRANCE ISR	AGOSTINI ANTONIO	15.097
782		FCP AMUNDI ACTIONS RESSOURCES NATURELLES	AGOSTINI ANTONIO	15

ASSEMBLEA ORDINARIA

10 MAGGIO 2018

Segreteria Societaria - Ufficio Titoli



Unica convocazione

Esito della votazione sul punto 2

Attribuzione dell'utile di esercizio.

Elenco Favorevoli

SCHEDA	VPC	NOMINATIVO AZIONISTA	DELEGATO	NUMERO DI AZIONI TOTALE
728		FCP AMUNDI ACTIONS RESTRUCTURATIONS	AGOSTINI ANTONIO	878.721
734		FCP AMUNDI EUROPE MONDE	AGOSTINI ANTONIO	10.463
889		FCP AMUNDI HORIZON	AGOSTINI ANTONIO	263.318
834		FCP AMUNDI PULSACTIONS	AGOSTINI ANTONIO	381.393
731		FCP AMUNDI RENDEMENT PLUS	AGOSTINI ANTONIO	177.998
786		FCP ARCA FLORILEGE	AGOSTINI ANTONIO	50.000
3522		FCP ARPEGE ACTIONS	ROSICA MASSIMO	10.500
3514		FCP ASSOC GROUPE SAINT SAUVEUR	ROSICA MASSIMO	1.782
3034		FCP ASTORG CROISSANCE LARGE CAP EURO	AGOSTINI ANTONIO	81.997
3065		FCP ASTORG FLEXIBLE ALLOCATION	AGOSTINI ANTONIO	61.881
3478		FCP AVENIR ALIZES	ROSICA MASSIMO	920
3046		FCP AVIVA INVESTORS RESERVE EUROPE	AGOSTINI ANTONIO	1.045.822
3521		FCP BEL VAL	ROSICA MASSIMO	50.000
885		FCP BERRI ACTIONS	AGOSTINI ANTONIO	107.321
3036		FCP BNP PARIBAS ACTIONS EUROLAND	AGOSTINI ANTONIO	307.763
3037		FCP BNP PARIBAS ACTIONS EUROPE	AGOSTINI ANTONIO	11.024
859		FCP BOURBON 1	AGOSTINI ANTONIO	90.000
861		FCP BOURBON 4	AGOSTINI ANTONIO	38.484
3472		FCP BRONGNIART AVENIR	ROSICA MASSIMO	68.000
3480		FCP BRONGNIART RENDEMENT	ROSICA MASSIMO	240.000
3524		FCP BROUARDEL AVENIR	ROSICA MASSIMO	6.000
3561		FCP C ET A	ROSICA MASSIMO	1.500
3503		FCP C.A.A.A. 68	ROSICA MASSIMO	716

ASSEMBLEA ORDINARIA

10 MAGGIO 2018

Segreteria Societaria - Ufficio Titoli



Unica convocazione

Esito della votazione sul punto 2

Attribuzione dell'utile di esercizio.

Elenco Favorevoli

SCHEDA	VPC	NOMINATIVO AZIONISTA	DELEGATO	NUMERO DI AZIONI TOTALE
3567	FCP	CAGNI	ROSICA MASSIMO	7.000
3017	FCP	CAMGEST VALEURS EURO	AGOSTINI ANTONIO	591.365
3013	FCP	CAMGEST.SIT.SPECIAL.	AGOSTINI ANTONIO	90.012
3560	FCP	CAPSUGEL	ROSICA MASSIMO	3.000
869	FCP	CARPIMKO EUROPE	AGOSTINI ANTONIO	135.687
884	FCP	CAVEC GROUPAMA DIVERSIFIE	AGOSTINI ANTONIO	75.280
3559	FCP	CH RIVER LABORATOIRES FRANCE	ROSICA MASSIMO	2.624
3477	FCP	CM-CIC EURO ACTIONS	ROSICA MASSIMO	180.261
870	FCP	CNP GGR	AGOSTINI ANTONIO	9.645
765	FCP	COLOMBES 6	AGOSTINI ANTONIO	115.968
3529	FCP	CONGREGATION DES SOEURS DE LA CROIX	ROSICA MASSIMO	373
726	FCP	COVEA FINANCE ACTI EUROPE	ROSICA MASSIMO	497.780
824	FCP	COVEA FINANCE ACTIONS EUROPE	INSTIT II ROSICA MASSIMO	974.778
725	FCP	COVEA FINANCE INVESTISSEMENT	ROSICA MASSIMO	485.130
755	FCP	CPR ACTIVE EUROPE	AGOSTINI ANTONIO	105.238
742	FCP	CPR CONSOMMATEUR ACTIONNAIRE	AGOSTINI ANTONIO	21.106
761	FCP	CPR EUROLAND PREMIUM	AGOSTINI ANTONIO	227.734
745	FCP	CPR EUROPE NOUVELLE	AGOSTINI ANTONIO	631.103
3558	FCP	CRYOSTAR FRANCE	ROSICA MASSIMO	502
3495	FCP	DAY SOLVAY	ROSICA MASSIMO	9.900
3491	FCP	DEPRAT RENDEMENT	ROSICA MASSIMO	14.000
3509	FCP	DIATEC	ROSICA MASSIMO	4.400
758	FCP	DORVAL CONVICTIONS	AGOSTINI ANTONIO	180.790

ASSEMBLEA ORDINARIA

10 MAGGIO 2018

Segreteria Societaria - Ufficio Titoli



Unica convocazione

Esito della votazione sul punto 2

Attribuzione dell'utile di esercizio.

Elenco Favorevoli

SCHEDA	VPC	NOMINATIVO AZIONISTA	DELEGATO	NUMERO DI AZIONI TOTALE
756		FCP DORVAL CONVICTIONS PEA	AGOSTINI ANTONIO	37.418
904		FCP ECUREUIL RETRAITE EURO ACTIONS 4	AGOSTINI ANTONIO	130.000
3557		FCP EPSON FRANCE DIVERSIFIE	ROSICA MASSIMO	3.000
3519		FCP EPTA	ROSICA MASSIMO	3.317
3076		FCP ERAFP ACTIONS EUROS4 EDRAM	AGOSTINI ANTONIO	3.706.300
880		FCP ERISA DIVERSIFIE 2	AGOSTINI ANTONIO	100.000
3570		FCP ES GESTION EQUILIBRE	ROSICA MASSIMO	171.330
3571		FCP ES TEMPERE	ROSICA MASSIMO	21.000
3556		FCP ESSO DIVERSIFIE	ROSICA MASSIMO	40.000
3555		FCP EUROP ASSISTANCE DIVERSIFIE	ROSICA MASSIMO	1.160
3502		FCP FACE	ROSICA MASSIMO	667
3518		FCP FAMILLE GOETSCHY	ROSICA MASSIMO	449
860		FCP FDRN AMUNDI	AGOSTINI ANTONIO	49.271
763		FCP FEDERAL CROISSANCE	AGOSTINI ANTONIO	188.000
764		FCP FEDERAL OPTIMAL	AGOSTINI ANTONIO	129.600
3569		FCP GAILLON 130 30	ROSICA MASSIMO	24.934
3474		FCP GAILLON RENDEMENT	ROSICA MASSIMO	35.000
3475		FCP GAILLON RENDEMENT	ROSICA MASSIMO	157.824
3025		FCP GAN EUROSTRATEGIE	AGOSTINI ANTONIO	26.427
3027		FCP GAN FRANCE SELECT	AGOSTINI ANTONIO	20.996
3011		FCP GERISO	AGOSTINI ANTONIO	8.078
3552		FCP GESTION PLACEMENT 1	ROSICA MASSIMO	743
3031		FCP GR.NORD EST ACTIONS	AGOSTINI ANTONIO	28.620

ASSEMBLEA ORDINARIA

10 MAGGIO 2018

Segreteria Societaria - Ufficio Titoli



Unica convocazione

Esito della votazione sul punto 2

Attribuzione dell'utile di esercizio.

Elenco Favorevoli

SCHEDA	VPC	NOMINATIVO AZIONISTA	DELEGATO	NUMERO DI AZIONI TOTALE
3030		FCP GROUPAMA CR ACTIONS EUROS	AGOSTINI ANTONIO	32.861
3029		FCP GROUPAMA CR GENOVA 1	AGOSTINI ANTONIO	67.079
3023		FCP GROUPAMA GRAND EST	AGOSTINI ANTONIO	8.707
3551		FCP GROUPE FORD FRANCE	ROSICA MASSIMO	3.700
3550		FCP GUTENBERG	ROSICA MASSIMO	2.377
836		FCP HAMELIN DIVERSIFIE FLEX I	AGOSTINI ANTONIO	27.000
837		FCP HAMELIN DIVERSIFIE FLEX II	AGOSTINI ANTONIO	24.530
757		FCP HSBC DYNAFLEXIBLE	AGOSTINI ANTONIO	190.953
878		FCP ICARE	AGOSTINI ANTONIO	104.409
3056		FCP IRCOM RETRAITE DIVERSIFIE	AGOSTINI ANTONIO	87.740
3564		FCP JCD FIVE	ROSICA MASSIMO	5.500
3531		FCP JET SERVICES	ROSICA MASSIMO	10.000
3525		FCP JPA	ROSICA MASSIMO	4.200
3060		FCP MAM EUROPA SELECT	AGOSTINI ANTONIO	75.000
3058		FCP MAM OPTIMA 25 125	AGOSTINI ANTONIO	50.000
3059		FCP MAM TERRA NOSTRA	AGOSTINI ANTONIO	4.000
3066		FCP MICHELET UK TUNNEL	AGOSTINI ANTONIO	36.532
872		FCP NATEXIS PERFORMANCE 9	AGOSTINI ANTONIO	42.694
868		FCP NATIXIS IONIS	AGOSTINI ANTONIO	15.792
3526		FCP OFFENSIF AIR LIQUIDE EXPANS	ROSICA MASSIMO	15.625
783		FCP PALATINE ACTIONS EUROPE	AGOSTINI ANTONIO	35.000
3024		FCP PARIS VAL DE LOIRE ACTIONS EURO	AGOSTINI ANTONIO	34.647
3548		FCP PATRIMOINE PLACEMENT 2	ROSICA MASSIMO	653

ASSEMBLEA ORDINARIA

10 MAGGIO 2018

Segreteria Societaria - Ufficio Titoli



Unica convocazione

Esito della votazione sul punto 2

Attribuzione dell'utile di esercizio.

Elenco Favorevoli

SCHEDA	VPC	NOMINATIVO AZIONISTA	DELEGATO	NUMERO DI AZIONI TOTALE
3547		FCP PATRIMOINE PLACEMENT 3	ROSICA MASSIMO	2.174
3546		FCP PATRIMOINE PLACEMENT 5	ROSICA MASSIMO	1.036
3545		FCP PIPE LINE SUD EUROPEEN	ROSICA MASSIMO	2.479
887		FCP PORT ROYAL EQUILIBRE	AGOSTINI ANTONIO	46.892
898		FCP PORTFOLIO LCR ACTIONS	AGOSTINI ANTONIO	16.285
890		FCP PREDICA ISR MONDE	AGOSTINI ANTONIO	15.142
3507		FCP PRIEURE MARQUET	ROSICA MASSIMO	1.697
3516		FCP PYRENEES GLOBAL	ROSICA MASSIMO	8.000
3050		FCP REGARD SEL.ACT EURO.	AGOSTINI ANTONIO	260.000
873		FCP RSI EURO P	AGOSTINI ANTONIO	463.851
3490		FCP SAINT ARBOGAST	ROSICA MASSIMO	1.611
3063		FCP SAINT MARTIN N1	AGOSTINI ANTONIO	111.698
3062		FCP SAKKARAH 6	AGOSTINI ANTONIO	50.000
3487		FCP SCORE 2012	ROSICA MASSIMO	1.465
3563		FCP SCORE 620	ROSICA MASSIMO	692
3544		FCP SCORE AD BESANCON	ROSICA MASSIMO	792
3543		FCP SCORE AUMEX	ROSICA MASSIMO	1.776
3542		FCP SCORE GALIEN	ROSICA MASSIMO	2.831
3505		FCP SCORE IMPALA	ROSICA MASSIMO	1.334
3523		FCP SCORE M A R S	ROSICA MASSIMO	83
3541		FCP SCORE M O	ROSICA MASSIMO	643
3489		FCP SCORE MARIE JOSEPH	ROSICA MASSIMO	2.467
3540		FCP SCORE ORMESSON	ROSICA MASSIMO	2.320

ASSEMBLEA ORDINARIA

10 MAGGIO 2018

Segreteria Societaria - Ufficio Titoli



Unica convocazione

Esito della votazione sul punto 2

Attribuzione dell'utile di esercizio.

Elenco Favorevoli

SCHEDA	VPC	NOMINATIVO AZIONISTA	DELEGATO	NUMERO DI AZIONI TOTALE
3539	FCP SCORE PILLAUD		ROSICA MASSIMO	849
3538	FCP SCORE SAINT JOSEPH		ROSICA MASSIMO	575
3496	FCP SCORE SAXE		ROSICA MASSIMO	3.121
3493	FCP SCORE SIGMA		ROSICA MASSIMO	3.810
3537	FCP SCORE THANRY		ROSICA MASSIMO	606
3500	FCP SEQUOIA		ROSICA MASSIMO	2.000
3520	FCP SERENIS ALLEGRO 1120		ROSICA MASSIMO	20.000
3494	FCP SERENIS MEZZO 1112		ROSICA MASSIMO	3.900
3047	FCP SYCOMORE L/S MARKET NEUTRAL		AGOSTINI ANTONIO	43.000
769	FCP TERRE D'AVENIR EQUILIBRE		AGOSTINI ANTONIO	36.885
3481	FCP TRANSAT PATRIMOINE 2		ROSICA MASSIMO	120.000
3565	FCP TROUVU		ROSICA MASSIMO	217
3033	FCP UBS F EURO OPPORT UNCON PEA EUR		AGOSTINI ANTONIO	39.636
3504	FCP UEM DIVERSIFICATION		ROSICA MASSIMO	643
3485	FCP UNION EUROPE		ROSICA MASSIMO	682.600
3483	FCP UNION FRANCE		ROSICA MASSIMO	164.443
3476	FCP UNION LONG SHORT EUROPE		ROSICA MASSIMO	55.593
871	FCP VILLIERS ALLEGRO		AGOSTINI ANTONIO	220.301
896	FCP VILLIERS DIAPASON		AGOSTINI ANTONIO	30.578
3028	FCP WALLON		AGOSTINI ANTONIO	55.863
3492	FCPE ACCOR DIVERSIFIE		ROSICA MASSIMO	4.351
3499	FCPE AI DIVERSIFIE		ROSICA MASSIMO	2.245
850	FCPE AMUNDI LABEL DYNAMIQUE		AGOSTINI ANTONIO	37.236

ASSEMBLEA ORDINARIA

10 MAGGIO 2018

Segreteria Societaria - Ufficio Titoli



Unica convocazione

Esito della votazione sul punto 2

Attribuzione dell'utile di esercizio.

Elenco Favorevoli

SCHEDA	VPC	NOMINATIVO AZIONISTA	DELEGATO	NUMERO DI AZIONI TOTALE
842		FCPE AMUNDI LABEL EQUILIBRE	AGOSTINI ANTONIO	39.701
849		FCPE AMUNDI LABEL PRUDENCE	AGOSTINI ANTONIO	22.494
750		FCPE AMUNDI PREM PATRIMOINE	AGOSTINI ANTONIO	190.560
737		FCPE AMUNDI RESA ACTIONS EURO	AGOSTINI ANTONIO	246.418
738		FCPE AMUNDI RESA ACTIONS EUROPE	AGOSTINI ANTONIO	5.685
736		FCPE AMUNDI RESA ACTIONS FRANCE	AGOSTINI ANTONIO	47.701
744		FCPE AMUNDI RESA ESG ACTIONS EURO	AGOSTINI ANTONIO	555.681
3574		FCPE AREVA ACTIONS	ROSICA MASSIMO	48.505
3498		FCPE BARCLAYS DIVERIFIE ACTIONS	ROSICA MASSIMO	5.227
3568		FCPE BARCLAYS DIVERIFIE ACTIONS	ROSICA MASSIMO	6.773
3562		FCPE COFACE	ROSICA MASSIMO	5.000
3528		FCPE CONVERGENCE ACTIONS EUROPE	ROSICA MASSIMO	200
840		FCPE DYNAMIQUE JAS HENNESSY & CO	AGOSTINI ANTONIO	10.131
3527		FCPE FONCIL	ROSICA MASSIMO	12.270
3513		FCPE GROUPE SAMSE	ROSICA MASSIMO	10.000
3012		FCPE HORIZON EP. ACTION	AGOSTINI ANTONIO	27.300
830		FCPE JUNON ACTIONS OBLIGATIONS	AGOSTINI ANTONIO	62.992
3566		FCPE LAGARDERE PUBLICITE AUDIO	ROSICA MASSIMO	800
3506		FCPE LES TROIS FONTAINES	ROSICA MASSIMO	3.200
877		FCPE NATIXIS ES ACTIONS EURO	AGOSTINI ANTONIO	98.301
874		FCPE SAFRAN DYNAMIQUE	AGOSTINI ANTONIO	60.410
886		FCPE SAIPEM ACTIONS	AGOSTINI ANTONIO	6.000
881		FCPE TECHNIP DYNAMIQUE	AGOSTINI ANTONIO	24.630

ASSEMBLEA ORDINARIA

10 MAGGIO 2018

Segreteria Societaria - Ufficio Titoli



Unica convocazione

Esito della votazione sul punto 2

Attribuzione dell'utile di esercizio.

Elenco Favorevoli

SCHEDA	VPC	NOMINATIVO AZIONISTA	DELEGATO	NUMERO DI AZIONI TOTALE
882		FCPE TECHNIP EQUILIBRE	AGOSTINI ANTONIO	27.455
3042		FCPE TOTAL ACTIONS EUROPEENNES	AGOSTINI ANTONIO	300.000
3005		FD INTERNATIONAL SHARE FUND 1	AGOSTINI ANTONIO	70.185
768		FDA 18 ACTIONS	AGOSTINI ANTONIO	100.077
770		FDC A2 POCHE TITRES	AGOSTINI ANTONIO	66.941
1509		FEDERATED CITY EMPLOYEES RETIREMENT SYSTEM	AGOSTINI ANTONIO	8.180
231		FEDERATED INTERNATIONAL LEADERS FD	ROSICA MASSIMO	2.380.358
3764		FEDERATED UNIT TRUST	AGOSTINI ANTONIO	18.300
3766		FEDERATED UNIT TRUST	AGOSTINI ANTONIO	80.100
3765		FEDERATED UNIT TRUST	AGOSTINI ANTONIO	101.500
3767		FEDERATED UNIT TRUST	AGOSTINI ANTONIO	123.900
1300		FEDEX CORPORATION EMPLOYEES PENSION TRUST	AGOSTINI ANTONIO	287.490
2109		FIDDLER PARTNERS LLC	ROSICA MASSIMO	1.864
799		FIDELIA ASSISTANCE	ROSICA MASSIMO	4.386
1450		FIDELITY COMMONWEALTH TRUST II:FIDELITY INTE ENHANCED INDEX FD	AGOSTINI ANTONIO	494.423
1451		FIDELITY COVINGTON TRUST - FIDELITY CORE DIVIDEND ETF	AGOSTINI ANTONIO	4.195
2806		FIDELITY FUNDS SICAV	AGOSTINI ANTONIO	219.106
2805		FIDELITY FUNDS SICAV	AGOSTINI ANTONIO	2.535.869
2851		FIDELITY GROUP TRUST FOR EMPLOYEE BEN PL	AGOSTINI ANTONIO	1.078.039
3342		FIDELITY INVESTMENT FUNDS - FIDELITY INDEX EUROPE	AGOSTINI ANTONIO	126.024
3339		FIDELITY INVESTMENT FUNDS - FIDELITY MONEYBUILDER WORLD INDEX FUND	AGOSTINI ANTONIO	64.669
1294		FIDELITY NORTHSTAR FUND	ROSICA MASSIMO	1.500.000
2810		FIDELITY POC VALUE UNCONSTRAINED	AGOSTINI ANTONIO	358

ASSEMBLEA ORDINARIA

10 MAGGIO 2018

Segreteria Societaria - Ufficio Titoli



Unica convocazione

Esito della votazione sul punto 2

Attribuzione dell'utile di esercizio.

Elenco Favorevoli

SCHEDA	VPC	NOMINATIVO AZIONISTA	DELEGATO	NUMERO DI AZIONI TOTALE
2823		FIDELITY PURITAN TF LOW PRICE STOCK FUND	AGOSTINI ANTONIO	7.348.974
262		FIDELITY PURITAN TRUST FIDELITY LOW PRICED STOCK K6 FUND	ROSICA MASSIMO	397.332
1122		FIDELITY RUTLAND SQUARE TR II: STRAT ADV INT MULTI-MANAGER F	ROSICA MASSIMO	6.282
1123		FIDELITY RUTLAND SQUARETRUST II: STRATEGIC ADVISERS INT F	ROSICA MASSIMO	609.924
1124		FIDELITY RUTLAND SQUARETRUST II: STRATEGIC ADVISERS INT F	AGOSTINI ANTONIO	568.100
1125		FIDELITY RUTLAND SQUARETRUST II: STRATEGIC ADVISERS INT F	AGOSTINI ANTONIO	751.622
2821		FIDELITY SAL ST FIDELITY GLOBAL EX US IN	AGOSTINI ANTONIO	500.679
2176		FIDELITY SALEM STREET TRUST FIDELITY SERIES GLOBAL EX U.S. INDEX FUND	AGOSTINI ANTONIO	651.989
74		FIDELITY SALEM STREET TRUST FIDELITY SAI INTERNATIONAL INDEXFUND	AGOSTINI ANTONIO	1.351.996
2175		FIDELITY SALEM STREET TRUST: FIDELITY FLEX INTERN INDEX FUND	AGOSTINI ANTONIO	23.038
2835		FIDELITY SALEM STREET TRUST: SPARTAN TOTAL INTERNATIONAL INDEX FUND	AGOSTINI ANTONIO	101.618
2846		FIDELITY UCITS II ICAV	AGOSTINI ANTONIO	618
2847		FIDELITY UCITS II ICAV	AGOSTINI ANTONIO	1.364
3604		FIDUCIARY TRUST COMPANY INTERNATIONAL AS	AGOSTINI ANTONIO	334
247		FIRE AND POLICE PENSION ASSOCIATION OF COLORADO	AGOSTINI ANTONIO	46.794
2256		FIREMEN'S ANNUITY & BENEFIT FUND OF CHICAGO	ROSICA MASSIMO	114.104
100		FIRST STATE INVESTMENTS ICVC FIRST STATE DIVERSIFIED GROWTH FUND	ROSICA MASSIMO	2.505
1991		FIRST STATE SUPERANNUATION SCHEME	ROSICA MASSIMO	48.141
1990		FIRST STATE SUPERANNUATION SCHEME	ROSICA MASSIMO	333.078
2819		FIRST TRUST EUROPE ALPHADEX FUND	AGOSTINI ANTONIO	163.034
2860		FIRST TRUST EUROZONE ALPHADEX ETF	AGOSTINI ANTONIO	29.354
2836		FIRST TRUST HORIZON MANAGED VOLATILITY D	AGOSTINI ANTONIO	21.715
1663		FLEXIBLE PORTFOLIO	AGOSTINI ANTONIO	70.000

ASSEMBLEA ORDINARIA

10 MAGGIO 2018

Segreteria Societaria - Ufficio Titoli



Unica convocazione

Esito della votazione sul punto 2

Attribuzione dell'utile di esercizio.

Elenco Favorevoli

SCHEDA	VPC	NOMINATIVO AZIONISTA	DELEGATO	NUMERO DI AZIONI TOTALE
3238		FLEXSHARES INTERNATIONAL QUALITY DIVIDEND DEFENSIVE INDEX FUND ROSICA MASSIMO		25.666
3239		FLEXSHARES INTERNATIONAL QUALITY DIVIDEND INDEX FUND ROSICA MASSIMO		25.885
3240		FLEXSHARES INTERNATIONAL QUALITY DIVIDEND INDEX FUND ROSICA MASSIMO		330.400
3251		FLEXSHARES MORNINGSTAR DEVELOPED MARKETS ROSICA MASSIMO		67.797
3233		FLEXSHARES MORNINGSTAR GLOBAL UPSTREAM N ROSICA MASSIMO		2.513.838
3262		FLEXSHARES STOXX GLOBAL ESG IMPACT INDEX AGOSTINI ANTONIO		5.838
3408		FLF BALANCED LIFE FUND ROSICA MASSIMO		18.272
3407		FLF BALANCED PENSION FUND ROSICA MASSIMO		204.775
3409		FLF CAUTIOUS PENSION FUND ROSICA MASSIMO		2.879
3411		FLF EUROPE EQUITY EX UK FUND ROSICA MASSIMO		1.824.332
3410		FLF GLOBAL EQUITY FUND ROSICA MASSIMO		383.566
3405		FLF STRATEGIC GLOBAL EQUITY FUND ROSICA MASSIMO		293.523
463		FLORIDA BIRTH RELATED NEUROLOGICAL INJURY COMPENSATION ASSOCIATION ROSICA MASSIMO		10.325
394		FLORIDA RETIREMENT SYSTEM AGOSTINI ANTONIO		8.540
393		FLORIDA RETIREMENT SYSTEM AGOSTINI ANTONIO		120.264
396		FLORIDA RETIREMENT SYSTEM AGOSTINI ANTONIO		1.335.831
793		FLORISSIME EQUILIBRE RO AGOSTINI ANTONIO		2.051
2015		FLOURISH INVESTMENT CORPORATION ROSICA MASSIMO		987.365
2014		FLOURISH INVESTMENT CORPORATION ROSICA MASSIMO		1.390.771
2013		FLOURISH INVESTMENT CORPORATION AGOSTINI ANTONIO		220.537
2012		FLOURISH INVESTMENT CORPORATION AGOSTINI ANTONIO		1.025.512
3734		FONDAZIONE ENPAM OLIVETI ALBERTO		10.951
3730		FONDAZIONE ENPAM OLIVETI ALBERTO		13.678

ASSEMBLEA ORDINARIA

10 MAGGIO 2018

Segreteria Societaria - Ufficio Titoli



Unica convocazione

Esito della votazione sul punto 2

Attribuzione dell'utile di esercizio.

Elenco Favorevoli

SCHEDA	VPC	NOMINATIVO AZIONISTA	DELEGATO	NUMERO DI AZIONI TOTALE
3732		FONDAZIONE ENPAM	OLIVETI ALBERTO	39.397
3733		FONDAZIONE ENPAM	OLIVETI ALBERTO	70.977
3731		FONDAZIONE ENPAM	OLIVETI ALBERTO	18.171.000
3465		FONDAZIONE ROMA SIF	ROSICA MASSIMO	135.974
3073		FONDS DE RESERVE POUR LES RETRAITES	AGOSTINI ANTONIO	82.248
3379		FONDS DE SOLIDARITE DES TRAV.QUEBEC FTQ	ROSICA MASSIMO	71.786
1273		FONDS PRIVE GPD ACTIONS INTERNATIONALES	AGOSTINI ANTONIO	90.000
2048		FORD MOTOR COMPANY DEFINED BENEFIT MASTER TRUST	ROSICA MASSIMO	34.814
2047		FORD MOTOR COMPANY DEFINED BENEFIT MASTER TRUST	ROSICA MASSIMO	59.768
2293		FORD MOTOR COMPANY OF CANADA, LIMITED PENSION TRUST	ROSICA MASSIMO	20.002
1948		FP RUSSELL INVESTMENTS ICVC-FP RUSSELL INV INT GROWTH ASSTS FD	ROSICA MASSIMO	8.239
248		FPCF SSGA EDHEC	AGOSTINI ANTONIO	1.896
2045		FRANCISCAN ALLIANCE, INC	AGOSTINI ANTONIO	68.011
2046		FRANCISCAN ALLIANCE, INC	AGOSTINI ANTONIO	148.223
3224		FRANKLIN T.VARIABLE INS.PROD.FOREIGN VIP	ROSICA MASSIMO	1.331.279
7		FRANKLIN TEMP SINOAM GLB GRW FD	ROSICA MASSIMO	19.058
1304		FRANKLIN TEMPLETON ETF TRUST - FRANKLIN FTSE EUROPE ETF	AGOSTINI ANTONIO	27.678
1306		FRANKLIN TEMPLETON ETF TRUST - FRANKLIN FTSE EUROPE HEDGED ETF	AGOSTINI ANTONIO	8.631
1305		FRANKLIN TEMPLETON ETF TRUST - FRANKLIN FTSE ITALY ETF	AGOSTINI ANTONIO	14.946
3784		FRANKLIN TEMPLETON INVESTMENT FUNDS	AGOSTINI ANTONIO	127.800
3777		FRANKLIN TEMPLETON INVESTMENT FUNDS	AGOSTINI ANTONIO	214.363
3775		FRANKLIN TEMPLETON INVESTMENT FUNDS	AGOSTINI ANTONIO	305.700
3774		FRANKLIN TEMPLETON INVESTMENT FUNDS	AGOSTINI ANTONIO	506.632

ASSEMBLEA ORDINARIA

10 MAGGIO 2018

Segreteria Societaria - Ufficio Titoli



Unica convocazione

Esito della votazione sul punto 2

Attribuzione dell'utile di esercizio.

Elenco Favorevoli

SCHEDA	VPC	NOMINATIVO AZIONISTA	DELEGATO	NUMERO DI AZIONI TOTALE
3782		FRANKLIN TEMPLETON INVESTMENT FUNDS AGOSTINI ANTONIO		649.765
3773		FRANKLIN TEMPLETON INVESTMENT FUNDS AGOSTINI ANTONIO		885.557
3783		FRANKLIN TEMPLETON INVESTMENT FUNDS AGOSTINI ANTONIO		929.763
3776		FRANKLIN TEMPLETON INVESTMENT FUNDS AGOSTINI ANTONIO		1.045.351
3778		FRANKLIN TEMPLETON INVESTMENT FUNDS AGOSTINI ANTONIO		7.961.700
3426		FRANKLIN TEMPLETON SHARIAH FUNDS 8A ROSICA MASSIMO		61.807
3228		FRANKLIN TEMPLETON VARIAB. INSURANCE ROSICA MASSIMO		1.507.144
2257		FRESNO COUNTY EMPLOYEES' RETIREMENT ASSOCIATION AGOSTINI ANTONIO		53.467
3414		FRIENDS LIFE AND PENSIONS LIMITED ROSICA MASSIMO		33.677
3415		FRIENDS LIFE FUNDS LIMITED ROSICA MASSIMO		379.875
1026		FRONTIERS INTERNATIONAL EQUITY POOL ROSICA MASSIMO		23.529
154		FT DOW JONES GLOBAL SEL DIV IND FD AGOSTINI ANTONIO		323.817
3403		FTSE ALL WORLD INDEX FUND AGOSTINI ANTONIO		161.762
3377		FU715 FONDS INDUSTRIELLE ALLIANCE AGOSTINI ANTONIO		44.435
3231		FUNDACAO CALOUSTE GULBENKIAN ROSICA MASSIMO		58.579
2305		FUTURE FUND BOARD OF GUARDIANS FOR AND OBO THE MED RES FUT FD ROSICA MASSIMO		24.854
2304		FUTURE FUND BOARD OF GUARDIANS FOR AND OBO THE MED RES FUT FD ROSICA MASSIMO		304.520
2303		FUTURE FUND BOARD OF GUARDIANS FOR AND OBO THE MED RES FUT FD ROSICA MASSIMO		320.638
2970		GA FUND L AGOSTINI ANTONIO		5.547
1513		GAM INV MGMT (SWITZ) AG ON BEHALF OF SWIF EUROPE EQUITY INDEX AGOSTINI ANTONIO		4.632
1347		GAM INV MGMT (SWITZERLAND) AG ON BEHALF OF GAM INSTITUTIONAL AGOSTINI ANTONIO		9.000
1627		GAM INV MGT(SWI)AG OBO ZUR INV IN FDS-ZIF AKTIEN EUROPA PASSIV AGOSTINI ANTONIO		97.921
1504		GAM INVESTMENT MANAGEMENT (SWITZERLAND) AG AGOSTINI ANTONIO		110.106

ASSEMBLEA ORDINARIA

10 MAGGIO 2018

Segreteria Societaria - Ufficio Titoli



Unica convocazione

Esito della votazione sul punto 2

Attribuzione dell'utile di esercizio.

Elenco Favorevoli

SCHEDA	VPC	NOMINATIVO AZIONISTA	DELEGATO	NUMERO DI AZIONI TOTALE
3722		GAM INVESTMENT MNGT. (SWITZERLAND) AG ALS FONDSLEITUNG FUR DEN JB INST BVG/LPP 25 PLL	AGOSTINI ANTONIO	114.185
1506		GAM INVST MANAG (SWITZ) AG VI VORSORGEINV VI CORE AKTN AUSLAND	AGOSTINI ANTONIO	3.300
1695		GAM MULTISTOCK	AGOSTINI ANTONIO	1.343.177
1703		GAM STAR (LUX)	AGOSTINI ANTONIO	67.412
1702		GAM STAR (LUX)	AGOSTINI ANTONIO	655.643
493		GAM TLNTM EURPE LNG/SHRT FD C/O HARNEYS SERVICES, (CAYMAN) LIMITED	AGOSTINI ANTONIO	18.318
3139		GAMMA EMIRATES INVESTMENT L.L.C. EM	AGOSTINI ANTONIO	4.753
2210		GANNETT RETIREMENT PLAN MASTER TRUST	ROSICA MASSIMO	171.206
703		GARAU CLAUDIO		1.591
2308		GARD COMMON CONTRACTUAL FUND	AGOSTINI ANTONIO	10.184
2701		GEN VMIX DYNAMIC PROTECT 80 C/O BNPP SCA	CARDINALI LUIGI	74.608
1800		GENERAL CONFERENCE CORPORATION OF SEVENTH DAY ADVENTISTS	AGOSTINI ANTONIO	100.562
1310		GENERAL ELECTRIC PENSION TRUST	AGOSTINI ANTONIO	139.333
1311		GENERAL ELECTRIC PENSION TRUST	AGOSTINI ANTONIO	215.125
2693		GENERALI AKTIV MIX ERTRAG	CARDINALI LUIGI	2.374
2733		GENERALI AMBITION	CARDINALI LUIGI	200.000
2714		GENERALI INVESTMENTS SICAV	CARDINALI LUIGI	14.363
2694		GENERALI INVESTMENTS SICAV	CARDINALI LUIGI	77.057
2711		GENERALI INVESTMENTS SICAV	CARDINALI LUIGI	198.000
2713		GENERALI INVESTMENTS SICAV	CARDINALI LUIGI	500.000
2695		GENERALI INVESTMENTS SICAV	CARDINALI LUIGI	1.690.193
2710		GENERALI MULTIPORTFOLIO SOLUTIONS SICAV	CARDINALI LUIGI	6.248
2712		GENERALI MULTIPORTFOLIO SOLUTIONS SICAV	CARDINALI LUIGI	9.650

ASSEMBLEA ORDINARIA

10 MAGGIO 2018

Segreteria Societaria - Ufficio Titoli



Unica convocazione

Esito della votazione sul punto 2

Attribuzione dell'utile di esercizio.

Elenco Favorevoli

SCHEDA	VPC	NOMINATIVO AZIONISTA	DELEGATO	NUMERO DI AZIONI TOTALE
2708		GENERALI SMART FUNDS SICAV	CARDINALI LUIGI	25.504
2709		GENERALI SMART FUNDS SICAV	CARDINALI LUIGI	40.282
556		GEOMETRIC FUNDS LLC	AGOSTINI ANTONIO	15
1156		GEORGE PUTNAM BALANCED FUND	ROSICA MASSIMO	118.233
743		GERER MULTIFACTORIEL EURO	AGOSTINI ANTONIO	10.000
59		GETF GABELLI GLOBAL GOLD	ROSICA MASSIMO	450.000
60		GETF GABELLI NR G I	ROSICA MASSIMO	61.500
68		GFXF GLOBEFLXINTLALLCAPTR	AGOSTINI ANTONIO	105.400
2707		GID FONDS AVAOT	CARDINALI LUIGI	76.701
2703		GID FONDS AVAOT 2	CARDINALI LUIGI	35.003
2700		GID FONDS AVAOT 3	CARDINALI LUIGI	12.440
2698		GID FONDS CEAOT	CARDINALI LUIGI	816.970
2704		GID FONDS DLAET	CARDINALI LUIGI	93.290
2705		GID FONDS GLAKOR	CARDINALI LUIGI	137.775
2706		GID FONDS GPRET MULTIFLEX	CARDINALI LUIGI	2.237
2697		GID FONDS GPRET MULTIFLEX II	CARDINALI LUIGI	4.762
2702		GID FONDS GVMET	CARDINALI LUIGI	36.975
2699		GID-FONDS ALAET	CARDINALI LUIGI	530.300
2680		GIE ALLEANZA OBBLIGAZIONARIO	CARDINALI LUIGI	1.024.782
2681		GIE ALTO AZIONARIO	CARDINALI LUIGI	48.158
2732		GIE GEN EURO ACTIONS	CARDINALI LUIGI	72.015
3095		GIVI GLOBAL EQUITY FUND CLT AC	AGOSTINI ANTONIO	28.070
488		GLG EUROPEAN LONG SHORT FUND MAPLES CORPORATE SERVICES LIMITED	AGOSTINI ANTONIO	14.093

ASSEMBLEA ORDINARIA

10 MAGGIO 2018

Segreteria Societaria - Ufficio Titoli



Unica convocazione

Esito della votazione sul punto 2

Attribuzione dell'utile di esercizio.

Elenco Favorevoli

SCHEDA	VPC	NOMINATIVO AZIONISTA	DELEGATO	NUMERO DI AZIONI TOTALE
487		GLG EUROPEAN LONG-SHORT MASTER FUND LTD MAPLES CORPORATE SERVICES LIMITED	AGOSTINI ANTONIO	10.288
2559		GLOB DIVERSIFIED MULTIASET	AGOSTINI ANTONIO	23.734
56		GLOBAL ATLANTIC BLACKROCK DISCIPLINED INTERNATIONAL CORE PORTFOLIO	ROSICA MASSIMO	21.750
57		GLOBAL ATLANTIC GOLDMAN SACHSGLOBALEQUITY INSIGHTS PORTFOLIO	AGOSTINI ANTONIO	15.416
1048		GLOBAL DIVIDEND CLASS (SETANTA)	AGOSTINI ANTONIO	240.588
50		GLOBAL EQUITY ARROWSTREET	ROSICA MASSIMO	447.331
1052		GLOBAL EQUITY CLASS (SETANTA)	AGOSTINI ANTONIO	20.301
1766		GLOBAL EX US ALPHA TILTS FUND B	ROSICA MASSIMO	7.666
2572		GLOBAL HIGH INCOME EQ FD	AGOSTINI ANTONIO	63.170
2866		GLOBAL X SCIENTIFIC BETA EUROPE ETF	AGOSTINI ANTONIO	1.562
494		GM TLNTM ENHCD ERP LNG/SHRT FD C/O HARNEYS SERVICES (CAYMAN)LIMITED	AGOSTINI ANTONIO	282.438
1206		GMAM GROUP PENSION TRUST II	AGOSTINI ANTONIO	125.830
1205		GMAM GROUP PENSION TRUST III	AGOSTINI ANTONIO	499.578
797		GMF ASSURANCES	ROSICA MASSIMO	312.489
796		GMF VIE	ROSICA MASSIMO	1.201.757
2023		GMO BENCHMARK-FREE FUND	AGOSTINI ANTONIO	3.475
1345		GMO INTERNATIONAL EQUITY FUND	AGOSTINI ANTONIO	3.284
39		GNPF COL EAFE GINNA Q	ROSICA MASSIMO	12.400
1683		GOLDMAN SACHS FUNDS	AGOSTINI ANTONIO	6.373
1685		GOLDMAN SACHS FUNDS	AGOSTINI ANTONIO	2.646.553
1684		GOLDMAN SACHS FUNDS	AGOSTINI ANTONIO	2.729.615
3264		GOLDMAN SACHS INTERNATIONAL EQUITY INSIGHTS FUND	AGOSTINI ANTONIO	1.293.216
1313		GOLDMAN SACHS PROFIT SHARING MASTER TRUST	ROSICA MASSIMO	69.235

ASSEMBLEA ORDINARIA

10 MAGGIO 2018

Segreteria Societaria - Ufficio Titoli



Unica convocazione

Esito della votazione sul punto 2

Attribuzione dell'utile di esercizio.

Elenco Favorevoli

SCHEDA	VPC	NOMINATIVO AZIONISTA	DELEGATO	NUMERO DI AZIONI TOTALE
1182		GOLDMAN SACHS TRST II-GOLDMAN SACHS MULTI-MNGR GLOBAL EQT FUND	AGOSTINI ANTONIO	2.488
3266		GOLDMAN SACHS TRUST - GOLDMAN SACHS INTE	AGOSTINI ANTONIO	13.633
1183		GOLDMAN SACHS TRUST II - MULTI-MANAGER INTERNL EQUITY FUND	ROSICA MASSIMO	78.355
1184		GOLDMAN SACHS TRUST- GOLDMAN SACHS GLOBAL MANAGED BETA FUND	AGOSTINI ANTONIO	3.938
3265		GOLDMAN SACHS TRUST-GOLDMAN SACHS INTERNATIONAL TAX MANAGED EQUITY FUND	AGOSTINI ANTONIO	355.405
3263		GOLDMAN SACHS VARIABLE INS TRUST - G SACHS STRATEGIC INTER EQUITY FUND	AGOSTINI ANTONIO	50.767
557		GOTHAM CAPITAL V LLC	AGOSTINI ANTONIO	744
358		GOUDSE LEVEN EV	ROSICA MASSIMO	42.500
1496		GOV OF HM THE SULTAN AND YANG DI-PERTUAN OF BRUNEI DARUSSALAM	ROSICA MASSIMO	113.826
2189		GOVERNMENT EMPLOYEES SUPERANNUATION BOARD	ROSICA MASSIMO	50.922
2188		GOVERNMENT EMPLOYEES SUPERANNUATION BOARD	ROSICA MASSIMO	152.637
495		GOVERNMENT OF NORWAY	AGOSTINI ANTONIO	47.912.758
3624		GOVERNMENT SUPERANNUATION FUND	ROSICA MASSIMO	202.223
3289		GOVERNMENT SUPERANNUATION FUND	AGOSTINI ANTONIO	174.070
892		GRD 18 ACTIONS	AGOSTINI ANTONIO	51.546
160		GREAT WEST INTERNATIONAL INDEX FUND	AGOSTINI ANTONIO	160.913
779		GROUPAMA ASSET MANAGEMENT	AGOSTINI ANTONIO	89.763
895		GROUPAMA ASSET MANAGEMENT	AGOSTINI ANTONIO	159.737
1051		GROWTH AND INCOME CLASS (GWLIM)	AGOSTINI ANTONIO	20.929
1047		GROWTH AND INCOME FUND (GWLIM)	AGOSTINI ANTONIO	734
177		GS ACTIVE BETA INTL EQUITY ETF	AGOSTINI ANTONIO	37.881
178		GS ACTIVEBETA EUROPE ETF	AGOSTINI ANTONIO	6.031
266		GS KOKUSAI EQTY MASTER FD BNYMTCIL	AGOSTINI ANTONIO	135.944

ASSEMBLEA ORDINARIA

10 MAGGIO 2018

Segreteria Societaria - Ufficio Titoli



Unica convocazione

Esito della votazione sul punto 2

Attribuzione dell'utile di esercizio.

Elenco Favorevoli

SCHEDA	VPC	NOMINATIVO AZIONISTA	DELEGATO	NUMERO DI AZIONI TOTALE
27		GS TACS MARKET CONTINUOUS INTERNATIONAL	AGOSTINI ANTONIO	253.680
176		GSK TEMPLETON	ROSICA MASSIMO	292.659
1416		GTAA PANTHER FUND L.P	AGOSTINI ANTONIO	18.793
1314		GUARDIAN DIVERSIFIED RESEARCH VIP FUND	ROSICA MASSIMO	27.501
2033		GUIDESTONE FUNDS INTERNATIONAL EQUITY FUND	AGOSTINI ANTONIO	100.000
2032		GUIDESTONE FUNDS INTERNATIONAL EQUITY FUND	AGOSTINI ANTONIO	104.985
2818		GUINNESS ATKINSON GLOBAL ENERGY FUND	AGOSTINI ANTONIO	54.890
3124		H.E.S.T. AUSTRALIA LIMITED	AGOSTINI ANTONIO	4.590
3126		H.E.S.T. AUSTRALIA LIMITED	AGOSTINI ANTONIO	33.214
3122		H.E.S.T. AUSTRALIA LIMITED	AGOSTINI ANTONIO	60.481
2180		HAGFORS LIMITED	ROSICA MASSIMO	19.800
2566		HALEVY A2	AGOSTINI ANTONIO	163.806
2565		HALEVY A3	AGOSTINI ANTONIO	220.000
2299		HALIFAX REGIONAL MUNICIPALITY MASTER TRUST	AGOSTINI ANTONIO	1.987
2297		HALIFAX REGIONAL MUNICIPALITY MASTER TRUST	AGOSTINI ANTONIO	5.811
2298		HALIFAX REGIONAL MUNICIPALITY MASTER TRUST	AGOSTINI ANTONIO	25.687
1321		HAND COMPOSITE EMPLOYEE BENEFIT TRUST	AGOSTINI ANTONIO	29.338
2874		HANG SENG BANK LIMITED - PRIVATE BANKING DIVISION	AGOSTINI ANTONIO	168.194
733		HARMO PLACEMENT 2	AGOSTINI ANTONIO	64.344
1012		HARMONY OVERSEAS EQUITY POOL	ROSICA MASSIMO	25.921
1329		HARTFORD HEALTHCARE CORP DEFINED BENEFIT MASTER TR AGREEMENT	ROSICA MASSIMO	49.760
1328		HARTFORD HEALTHCARE ENDOWMENT LLC	ROSICA MASSIMO	42.165
1324		HARTFORD INTERNATIONAL EQUITY FUND	ROSICA MASSIMO	40.063

ASSEMBLEA ORDINARIA

10 MAGGIO 2018

Segreteria Societaria - Ufficio Titoli



Unica convocazione

Esito della votazione sul punto 2

Attribuzione dell'utile di esercizio.

Elenco Favorevoli

SCHEDA	VPC	NOMINATIVO AZIONISTA	DELEGATO	NUMERO DI AZIONI TOTALE
1426		HARTFORD LIFE INSURANCE COMPANY	ROSICA MASSIMO	19.767
1389		HARTFORD MULTIFACTOR LOW VOLATILITY INTERNATIONAL EQUITY ETF	AGOSTINI ANTONIO	1.797
1507		HARTFORD SCHRODERS INTERNATIONAL MULTI-CAP VALUE FUND	ROSICA MASSIMO	317.672
1953		HBOS INTERNATIONAL INV FUNDS ICVC- EUROPEAN FUND	AGOSTINI ANTONIO	44.204
1114		HC CAPITAL TRUST - THE ESG GROWTH PORTFOLIO	AGOSTINI ANTONIO	29.606
1110		HC CAPITAL TRUST THE COMMODITY RETURNS STRATEGY PORTFOLIO	ROSICA MASSIMO	153.825
1113		HC CAPITAL TRUST THE COMMODITY RETURNS STRATEGY PORTFOLIO	AGOSTINI ANTONIO	275.067
1115		HC CAPITAL TRUST- THE CATHOLIC SRI GROWTH PORTFOLIO	AGOSTINI ANTONIO	5.399
1112		HC CAPITAL TRUST- THE INSTITUTIONAL INTERNATIONAL EQUITY PTF	AGOSTINI ANTONIO	487.928
378		HEINZ PENSION PLAN FT	ROSICA MASSIMO	244.068
2133		HF FUND, LP	AGOSTINI ANTONIO	22.189
294		HGHF HGHLD EQ FRTRPLTN LLC	ROSICA MASSIMO	292.491
295		HGHF HGHLD PBINF WLNGTN	ROSICA MASSIMO	44.732
3713		HGIF GLOB EQ VOLATILY FO	AGOSTINI ANTONIO	199.871
296		HIGF HGHLD EQ FRTEMPLETON	ROSICA MASSIMO	188.351
297		HIGF HGHLD PBINF WLGTN CF	ROSICA MASSIMO	27.336
1111		HIRTLE CALLAGHAN TRUST INTERNATIONAL EQUITY PORTFOLIO	AGOSTINI ANTONIO	216.469
1503		HONG KONG HOUSING AUTHORITY	AGOSTINI ANTONIO	157.124
2099		HONG KONG SAR GOVERNMENT EXCHANGE FUND	ROSICA MASSIMO	413.558
2098		HONG KONG SAR GOVERNMENT EXCHANGE FUND	ROSICA MASSIMO	2.426.458
2097		HOSPITAL AUTHORITY PROVIDENT FUND SCHEME	ROSICA MASSIMO	326.693
558		HOSTPLUS POOLED SUPERANNUATION TRUST	ROSICA MASSIMO	19.270
559		HOSTPLUS POOLED SUPERANNUATION TRUST	ROSICA MASSIMO	19.330

ASSEMBLEA ORDINARIA

10 MAGGIO 2018

Segreteria Societaria - Ufficio Titoli



Unica convocazione

Esito della votazione sul punto 2

Attribuzione dell'utile di esercizio.

Elenco Favorevoli

SCHEDA	VPC	NOMINATIVO AZIONISTA	DELEGATO	NUMERO DI AZIONI TOTALE
271		HP INC MASTER TRUST	AGOSTINI ANTONIO	231.586
2340		HP INVEST COMMON CONTRACTUAL FUND	AGOSTINI ANTONIO	662.966
134		HRCD RPMT HAP RHUMBLINE EAFE	AGOSTINI ANTONIO	1.475
351		HRMF MFS INSTITUTIONAL AD	ROSICA MASSIMO	60.590
2066		HRW TESTAMENTARY TRUST NO 1	ROSICA MASSIMO	22.438
2076		HRW TESTAMENTARY TRUST NO 2	ROSICA MASSIMO	14.883
2077		HRW TESTAMENTARY TRUST NO 2	AGOSTINI ANTONIO	16.609
2065		HRW TESTAMENTARY TRUST NO 3	ROSICA MASSIMO	17.512
2073		HRW TESTAMENTARY TRUST NO 4	ROSICA MASSIMO	12.948
2080		HRW TESTAMENTARY TRUST NO 5	ROSICA MASSIMO	7.161
2072		HRW TESTAMENTARY TRUST NO 6	ROSICA MASSIMO	7.024
2068		HRW TESTAMENTARY TRUST NO. 10	ROSICA MASSIMO	15.313
2069		HRW TESTAMENTARY TRUST NO. 11	ROSICA MASSIMO	7.065
2081		HRW TESTAMENTARY TRUST NO. 12	ROSICA MASSIMO	6.672
2078		HRW TESTAMENTARY TRUST NO. 7	ROSICA MASSIMO	14.324
2075		HRW TESTAMENTARY TRUST NO. 8	ROSICA MASSIMO	17.172
2074		HRW TESTAMENTARY TRUST NO. 9	ROSICA MASSIMO	15.203
2067		HRW TRUST NO 2 UAD 01/17/03	ROSICA MASSIMO	11.295
2082		HRW TRUST NO 3 UAD 01/17/03	ROSICA MASSIMO	11.924
2079		HRW TRUST NO 4 UAD 01/17/03	ROSICA MASSIMO	9.542
2090		HSBC - NORTH AMERICA (U.S.) PENSION TRUST	ROSICA MASSIMO	134.019
1941		HSBC AS TRUSTEE FOR SSGA EUROPE EX UK EQUITY TRACKER FUND	ROSICA MASSIMO	2.008.426
3303		HSBC AVB	ROSICA MASSIMO	3.425

ASSEMBLEA ORDINARIA

10 MAGGIO 2018

Segreteria Societaria - Ufficio Titoli



Unica convocazione

Esito della votazione sul punto 2

Attribuzione dell'utile di esercizio.

Elenco Favorevoli

SCHEDA	VPC	NOMINATIVO AZIONISTA	DELEGATO	NUMERO DI AZIONI TOTALE
2875		HSBC COLLECTIVE INVESTMENT TRUST HSBC EURO MULTI ASSET INCOME FUND	AGOSTINI ANTONIO	41.132
3423		HSBC ETFS PLC	AGOSTINI ANTONIO	83.176
3422		HSBC ETFS PLC 1 28 NORTH WALL QUAY	AGOSTINI ANTONIO	153.405
3427		HSBC ETFS PLC 25/28 NORTH WALL QUAY	AGOSTINI ANTONIO	76.309
3416		HSBC EUROPEAN INDEX FUND	AGOSTINI ANTONIO	593.284
2294		HSBC GLOBAL EQUITY FUND.	AGOSTINI ANTONIO	142.861
3711		HSBC GLOBAL INVESTMENT FUNDS	AGOSTINI ANTONIO	11.202
3712		HSBC GLOBAL INVESTMENT FUNDS	AGOSTINI ANTONIO	11.293
3703		HSBC GLOBAL INVESTMENT FUNDS	AGOSTINI ANTONIO	16.297
3710		HSBC GLOBAL INVESTMENT FUNDS	AGOSTINI ANTONIO	39.592
3425		HSBC GLOBAL INVESTMENT FUNDS	AGOSTINI ANTONIO	46.117
3424		HSBC GLOBAL INVESTMENT FUNDS	AGOSTINI ANTONIO	150.521
3702		HSBC GLOBAL INVESTMENT FUNDS	AGOSTINI ANTONIO	27.454
3578		HSBC GLOBAL RESOURCES ENERGY MOTHER FUND	AGOSTINI ANTONIO	82.794
2876		HSBC GROUP HONG KONG LOCAL STAFF RETIREMENT BENEFIT SCHEME	AGOSTINI ANTONIO	11.733
1210		HSBC INKA INVESTMENT AG TGV FOR TGV LH STRATEGY	ROSICA MASSIMO	67.056
2295		HSBC INTERNATIONAL EQUITY POOLED FUND	AGOSTINI ANTONIO	284.828
2881		HSBC MANAGED BALANCED FUND	AGOSTINI ANTONIO	5.551
2880		HSBC MANAGED GROWTH FUND	AGOSTINI ANTONIO	9.913
2879		HSBC MANAGED STABLE FUND	AGOSTINI ANTONIO	681
2877		HSBC MANAGED STABLE GROWTH FUND	AGOSTINI ANTONIO	1.007
2884		HSBC POOLED INVESTMENT FUND HSBC POOLED GLOBAL EQUITY FUND	AGOSTINI ANTONIO	31.286
2349		HSBC UCITS COMMON CONTRACTUAL FUND	AGOSTINI ANTONIO	12.794

ASSEMBLEA ORDINARIA

10 MAGGIO 2018

Segreteria Societaria - Ufficio Titoli



Unica convocazione

Esito della votazione sul punto 2

Attribuzione dell'utile di esercizio.

Elenco Favorevoli

SCHEDA	VPC	NOMINATIVO AZIONISTA	DELEGATO	NUMERO DI AZIONI TOTALE
2887		HTHK AS TRUSTEE OF MANULIFE EUROPEAN EQUITY FUND AGOSTINI ANTONIO		743.230
2051		HUBBELL INCORPORATED MASTER PENSION TRUST AGOSTINI ANTONIO		151
1055		HYDRO ONE PENSION PLAN . AGOSTINI ANTONIO		405.073
879		I.2.C. ACTIONS AGOSTINI ANTONIO		161.000
3386		IA CLARINGTON GLOBAL VALUE FUND AGOSTINI ANTONIO		52.492
3156		IAG NRMA SUPERANNUATION PLAN AGOSTINI ANTONIO		96.871
1791		IBM 401K PLUS PLAN ROSICA MASSIMO		466.704
2306		IBM DIVERSIFIED GLOBAL EQUITY FUND AGOSTINI ANTONIO		15.680
2307		IBM DIVERSIFIED GLOBAL EQUITY FUND AGOSTINI ANTONIO		76.616
831		IBM FRANCE AGOSTINI ANTONIO		47.000
832		IBM H AGOSTINI ANTONIO		6.300
3191		IBM PERSONAL PENSION PLAN TRUST AGOSTINI ANTONIO		15.073
3188		IBM PERSONAL PENSION PLAN TRUST AGOSTINI ANTONIO		27.575
3217		IBM PERSONAL PENSION PLAN TRUST AGOSTINI ANTONIO		146.777
1209		IBM RETIREMENT PLAN ROSICA MASSIMO		12.900
3157		ICNSW INTERNATIONAL EQUITIES FUND AGOSTINI ANTONIO		280.781
3735		II EQUITIES EURO ROSICA MASSIMO		260.000
2262		ILLINOIS MUNICIPAL RETIREMENT FUND ROSICA MASSIMO		23.320
2259		ILLINOIS MUNICIPAL RETIREMENT FUND ROSICA MASSIMO		1.050.751
2260		ILLINOIS MUNICIPAL RETIREMENT FUND AGOSTINI ANTONIO		49.343
2261		ILLINOIS MUNICIPAL RETIREMENT FUND AGOSTINI ANTONIO		967.712
2404		ILLINOIS STATE BOARD OF INVESTMENT ROSICA MASSIMO		241.983
1071		IMPERIAL INTERNATIONAL EQUITY POOL ROSICA MASSIMO		862.165

ASSEMBLEA ORDINARIA

10 MAGGIO 2018

Segreteria Societaria - Ufficio Titoli



Unica convocazione

Esito della votazione sul punto 2

Attribuzione dell'utile di esercizio.

Elenco Favorevoli

SCHEDA	VPC	NOMINATIVO AZIONISTA	DELEGATO	NUMERO DI AZIONI TOTALE
1073		IMPERIAL INTERNATIONAL EQUITY POOL	AGOSTINI ANTONIO	35.909
1072		IMPERIAL INTERNATIONAL EQUITY POOL	AGOSTINI ANTONIO	70.320
1074		IMPERIAL OVERSEAS EQUITY POOL	ROSICA MASSIMO	49.837
368		IN8 COP TREAS PWP RHUMLINE MSCI	AGOSTINI ANTONIO	18.615
2536		INARCASSA - CASSA NAZIONALE DI PREVIDENZA ED ASSISTENZA PER	GRANATA ALFREDO	6.970.550
1674		INDEXIQ	AGOSTINI ANTONIO	68.679
1673		INDEXIQ	AGOSTINI ANTONIO	93.244
411		INDIANA PUBLIC RETIREMENT SYSTEM	ROSICA MASSIMO	142.569
410		INDIANA PUBLIC RETIREMENT SYSTEM	AGOSTINI ANTONIO	326.896
412		INDIANA UNIVERSITY FOUNDATION SHOWALTER HOUSE	ROSICA MASSIMO	82.925
2575		INDOCAM FLAMME	AGOSTINI ANTONIO	36.930
789		INDOSUEZ ALLOCATION PEA	AGOSTINI ANTONIO	87.610
791		INDOSUEZ EUROPE PATRIMOINE	AGOSTINI ANTONIO	130.380
790		INDOSUEZ EUROPE RENDEMENT	AGOSTINI ANTONIO	74.443
3375		INDUSTRIAL ALLIANCE INSURANCE E FINANZIA	AGOSTINI ANTONIO	435.028
2808		ING DIRECT	AGOSTINI ANTONIO	211.664
17		ING INVESTMENT MANAGEMENT	AGOSTINI ANTONIO	177.017
740		ING RENDEMENT EUROPE	AGOSTINI ANTONIO	90.000
1213		INSTITUTIONAL RETIREMENT TRUST	ROSICA MASSIMO	32.167
3626		INT FUND MANAG SA RE HASPA MULTIINVEST C	AGOSTINI ANTONIO	40.500
1357		INTECH GLOBAL ALL COUNTRY ENHANCED INDEX FUND LLC	AGOSTINI ANTONIO	629
1479		INTEL CORPORATION RETIREE MEDICAL PLAN TRUST	ROSICA MASSIMO	38.854
2151		INTER AMERICAN DEVELOPMENT BANK STAFF RETIREMENT FUND	AGOSTINI ANTONIO	76.638

ASSEMBLEA ORDINARIA

10 MAGGIO 2018

Segreteria Societaria - Ufficio Titoli



Unica convocazione

Esito della votazione sul punto 2

Attribuzione dell'utile di esercizio.

Elenco Favorevoli

SCHEDA	VPC	NOMINATIVO AZIONISTA	DELEGATO	NUMERO DI AZIONI TOTALE
1869		INTERNATIONAL ALPHA SELECT COMMON TRUST FUND	ROSICA MASSIMO	165.873
455		INTERNATIONAL BANK FOR RECONSTRUCTION AND DEVELOPMENT	ROSICA MASSIMO	18.504
448		INTERNATIONAL BANK FOR RECONSTRUCTION AND DEVELOPMENT	ROSICA MASSIMO	16.971
451		INTERNATIONAL BANK FOR RECONSTRUCTION AND DEVELOPMENT	ROSICA MASSIMO	30.461
454		INTERNATIONAL BANK FOR RECONSTRUCTION AND DEVELOPMENT	ROSICA MASSIMO	203.756
447		INTERNATIONAL BANK FOR RECONSTRUCTION AND DEVELOPMENT	AGOSTINI ANTONIO	7.342
450		INTERNATIONAL BANK FOR RECONSTRUCTION AND DEVELOPMENT	AGOSTINI ANTONIO	9.382
453		INTERNATIONAL BANK FOR RECONSTRUCTION AND DEVELOPMENT	AGOSTINI ANTONIO	57.248
446		INTERNATIONAL BANK FOR RECONSTRUCTION AND DEVELOPMENT	AGOSTINI ANTONIO	15.972
449		INTERNATIONAL BANK FOR RECONSTRUCTION AND DEVELOPMENT	AGOSTINI ANTONIO	20.958
452		INTERNATIONAL BANK FOR RECONSTRUCTION AND DEVELOPMENT	AGOSTINI ANTONIO	168.254
560		INTERNATIONAL EQUITIES FUND	AGOSTINI ANTONIO	12.220
1050		INTERNATIONAL EQUITY CLASS(PUTNAM)	ROSICA MASSIMO	36.469
2111		INTERNATIONAL EQUITY FUND	ROSICA MASSIMO	35.422
21		INTERNATIONAL EQUITY FUND	AGOSTINI ANTONIO	100.848
3393		INTERNATIONAL EQUITY GROWTH POOL	ROSICA MASSIMO	124.979
2110		INTERNATIONAL EXPATRIATE BENEFIT MASTER TRUST	ROSICA MASSIMO	11.877
3625		INTERNATIONAL FUND MANAGEMENT S.A RE HASPA MULTIINVEST ERTRAG	AGOSTINI ANTONIO	2.160
3627		INTERNATIONAL FUND MANAGEMENT S.A RE HASPA MULTIINVEST CHANCE	AGOSTINI ANTONIO	12.520
3628		INTERNATIONAL FUND MANAGEMENT S.A RE HASPA MULTIINVEST CHANCE	AGOSTINI ANTONIO	33.990
3672		INTERNATIONAL FUND MANAGEMENT S.A. RE IF	AGOSTINI ANTONIO	800.000
3676		INTERNATIONAL FUND MANGEMENT S.A. RE GLO	AGOSTINI ANTONIO	4.300
3673		INTERNATIONAL FUND MANGEMENT S.A. RE IFM	AGOSTINI ANTONIO	165.000

ASSEMBLEA ORDINARIA

10 MAGGIO 2018

Segreteria Societaria - Ufficio Titoli



Unica convocazione

Esito della votazione sul punto 2

Attribuzione dell'utile di esercizio.

Elenco Favorevoli

SCHEDA	VPC	NOMINATIVO AZIONISTA	DELEGATO	NUMERO DI AZIONI TOTALE
1171		INTERNATIONAL KAPITALANLAGEGESELLSCHAFT MBH FOR ENTSORGUNGSFDS	ROSICA MASSIMO	787.193
1187		INTERNATIONAL MONETARY FUND	ROSICA MASSIMO	49.437
1186		INTERNATIONAL MONETARY FUND	ROSICA MASSIMO	49.765
2141		INTERNATIONAL MONETARY FUND RETIRED STAFF BENEFITS INVESTMENT	ROSICA MASSIMO	3.388
2158		INTERNATIONAL MONETARY FUND STAFF RETIREMENT PLAN	ROSICA MASSIMO	2.406
2157		INTERNATIONAL MONETARY FUND STAFF RETIREMENT PLAN	ROSICA MASSIMO	10.012
2159		INTERNATIONAL MONETARY FUND STAFF RETIREMENT PLAN	ROSICA MASSIMO	17.000
1787		INTERNATIONAL PAPER CO COMMINGLED INVESTMENT GROUP TRUST	ROSICA MASSIMO	93.206
1170		INTERNATIONAL PAPER CO COMMINGLED INVESTMENT GROUP TRUST	ROSICA MASSIMO	355.165
1211		INTERNATIONALE KAG MBH FOR 189600 LIPPENCO	ROSICA MASSIMO	11.000
1144		INTERNATIONALE KAPITAL MBH FOR LH-PRIVATRENTE-AKTIE	ROSICA MASSIMO	150.000
363		INTERNATIONALE KAPITALANLAGEGESELLSCHAFT MBH ACTING FOR ACCOUNT OF INKA PBEAKK	ROSICA MASSIMO	157.308
3748		INTERNATIONALE KAPITALANLAGEGESELLSCHAFT	ROSICA MASSIMO	34.900
2766		INTERNATIONALE KAPITALANLAGEGESELLSCHAFT MBH	AGOSTINI ANTONIO	7.000
2765		INTERNATIONALE KAPITALANLAGEGESELLSCHAFT MBH	AGOSTINI ANTONIO	10.000
2789		INTERNATIONALE KAPITALANLAGEGESELLSCHAFT MBH	AGOSTINI ANTONIO	21.500
2772		INTERNATIONALE KAPITALANLAGEGESELLSCHAFT MBH	AGOSTINI ANTONIO	35.373
2788		INTERNATIONALE KAPITALANLAGEGESELLSCHAFT MBH	AGOSTINI ANTONIO	42.000
2773		INTERNATIONALE KAPITALANLAGEGESELLSCHAFT MBH	AGOSTINI ANTONIO	80.000
2759		INTERNATIONALE KAPITALANLAGEGESELLSCHAFT MBH	AGOSTINI ANTONIO	184.638
2770		INTERNATIONALE KAPITALANLAGEGESELLSCHAFT MBH	AGOSTINI ANTONIO	200.000
364		INTERNATIONALE KAPITALANLAGEGESELLSCHAFT MBH ACTING FOR ACCOUNT OF INKA PBEAKK	ROSICA MASSIMO	5.139
1129		INTERNATIONALE KAPITALANLAGEGESELLSCHAFT MBH FOR ANP INKA	ROSICA MASSIMO	7.358

ASSEMBLEA ORDINARIA

10 MAGGIO 2018

Segreteria Societaria - Ufficio Titoli



Unica convocazione

Esito della votazione sul punto 2

Attribuzione dell'utile di esercizio.

Elenco Favorevoli

SCHEDA	VPC	NOMINATIVO AZIONISTA	DELEGATO	NUMERO DI AZIONI TOTALE
49		INTL EQUITY FUND MONDRIAN	ROSICA MASSIMO	591.678
2603		INVESCO ASSET MANAGEMENT LIM.	AGOSTINI ANTONIO	114.609
288		INVESCO FUNDS	ROSICA MASSIMO	75.147
285		INVESCO FUNDS	ROSICA MASSIMO	182.395
282		INVESCO FUNDS	ROSICA MASSIMO	293.831
283		INVESCO FUNDS	ROSICA MASSIMO	517.873
286		INVESCO FUNDS	ROSICA MASSIMO	3.537.539
287		INVESCO FUNDS	ROSICA MASSIMO	4.506.884
284		INVESCO FUNDS	ROSICA MASSIMO	5.603.030
1378		INVESCO GLOBAL TARGETED RETURNS FUND	ROSICA MASSIMO	8.780
1354		INVESCO MULTI SERIES FUNDS, LLC- INVESCO GLOBAL TARGETED	ROSICA MASSIMO	15.985
361		INVESCO PERPETUAL GLOBAL TARGETED INCOME FUND	ROSICA MASSIMO	10.439
561		INVESCO POOLED INVESTMENT FUND-GLOBAL STRATEGIC EQUITY FUND	ROSICA MASSIMO	415.756
2263		INVESTMENT MASTER TRUST OF EXELIS INC.	AGOSTINI ANTONIO	157.664
1034		INVESTORS GLOBAL NATURAL RESOURCES CLASS	ROSICA MASSIMO	45.000
460		IOWA PUBLIC EMPLOYEES RETIREMENT SYSTEM	AGOSTINI ANTONIO	11.888
3068		IPA CORPORATE ACTIONS AND INCOME	AGOSTINI ANTONIO	32.545
3000		IPAC SPEC INV STR INT SHARE STR no 9	AGOSTINI ANTONIO	118.141
3467		IPAC SPEC INV STR INT SHARESTRATEGY NO 1	ROSICA MASSIMO	331.540
2997		IPAC SPEC INV STR INT SHARESTRATEGY NO 1	AGOSTINI ANTONIO	7.034
2424		IPM UMBRELLA FUND	AGOSTINI ANTONIO	11.356
2423		IPM UMBRELLA FUND	AGOSTINI ANTONIO	13.428
175		IQ 50 PERCENT HEDGED FTSE EURO ETF	AGOSTINI ANTONIO	42.692

ASSEMBLEA ORDINARIA

10 MAGGIO 2018

Segreteria Societaria - Ufficio Titoli



Unica convocazione

Esito della votazione sul punto 2

Attribuzione dell'utile di esercizio.

Elenco Favorevoli

SCHEDA	VPC	NOMINATIVO AZIONISTA	DELEGATO	NUMERO DI AZIONI TOTALE
174		IQ 50 PERCENT HEDGED FTSE INTL ETF	AGOSTINI ANTONIO	92.813
137		IQ GLOBAL RESOURCES ETF	AGOSTINI ANTONIO	21.915
573		IRISH LIFE ASSURANCE PLC	AGOSTINI ANTONIO	120
577		IRISH LIFE ASSURANCE PLC	AGOSTINI ANTONIO	1.087
571		IRISH LIFE ASSURANCE PLC	AGOSTINI ANTONIO	1.249
572		IRISH LIFE ASSURANCE PLC	AGOSTINI ANTONIO	1.515
583		IRISH LIFE ASSURANCE PLC	AGOSTINI ANTONIO	4.082
579		IRISH LIFE ASSURANCE PLC	AGOSTINI ANTONIO	6.705
580		IRISH LIFE ASSURANCE PLC	AGOSTINI ANTONIO	8.672
578		IRISH LIFE ASSURANCE PLC	AGOSTINI ANTONIO	10.609
574		IRISH LIFE ASSURANCE PLC	AGOSTINI ANTONIO	17.023
576		IRISH LIFE ASSURANCE PLC	AGOSTINI ANTONIO	18.377
581		IRISH LIFE ASSURANCE PLC	AGOSTINI ANTONIO	29.638
575		IRISH LIFE ASSURANCE PLC	AGOSTINI ANTONIO	30.188
582		IRISH LIFE ASSURANCE PLC	AGOSTINI ANTONIO	33.630
569		IRISH LIFE ASSURANCE PLC	AGOSTINI ANTONIO	48.668
566		IRISH LIFE ASSURANCE PLC	AGOSTINI ANTONIO	81.542
567		IRISH LIFE ASSURANCE PLC	AGOSTINI ANTONIO	118.392
584		IRISH LIFE ASSURANCE PLC	AGOSTINI ANTONIO	226.165
568		IRISH LIFE ASSURANCE PLC	AGOSTINI ANTONIO	467.058
570		IRISH LIFE ASSURANCE PLC	AGOSTINI ANTONIO	576.241
3399		IRISH LIFE ASSURANCE PLC	AGOSTINI ANTONIO	37.957
565		IRISH LIFE ASSURANCE.	AGOSTINI ANTONIO	14.134

ASSEMBLEA ORDINARIA

10 MAGGIO 2018

Segreteria Societaria - Ufficio Titoli



Unica convocazione

Esito della votazione sul punto 2

Attribuzione dell'utile di esercizio.

Elenco Favorevoli

SCHEDA	VPC	NOMINATIVO AZIONISTA	DELEGATO	NUMERO DI AZIONI TOTALE
562		IRISH LIFE ASSURANCE.	AGOSTINI ANTONIO	14.523
563		IRISH LIFE ASSURANCE.	AGOSTINI ANTONIO	58.273
564		IRISH LIFE ASSURANCE.	AGOSTINI ANTONIO	1.043.870
3211		ISHARES ALLCOUNTRY EQUITY INDEX FUND	ROSICA MASSIMO	11.252
1733		ISHARES CORE MSCI EAFE ETF	ROSICA MASSIMO	8.301.221
1737		ISHARES CORE MSCI EAFE IMI INDEX ETF	ROSICA MASSIMO	215.049
1739		ISHARES CORE MSCI EUROPE ETF	ROSICA MASSIMO	640.984
1735		ISHARES CORE MSCI INTERNATIONAL DEVELOPED MARKETS ETF	ROSICA MASSIMO	109.895
1734		ISHARES CORE MSCI TOTAL INTERNATIONAL STOCK ETF	ROSICA MASSIMO	920.967
1741		ISHARES EDGE MSCI INTL SIZE FACTOR ETF	ROSICA MASSIMO	286
1740		ISHARES EDGE MSCI INTL VALUE FACTOR ETF	ROSICA MASSIMO	35.163
3190		ISHARES EDGE MSCI WORLD MINIMUM VOLATILI	AGOSTINI ANTONIO	274
2882		ISHARES EURO STOXX 50 INDEX ETF	AGOSTINI ANTONIO	3.488
1723		ISHARES EUROPE ETF	ROSICA MASSIMO	771.713
1726		ISHARES GLOBAL ENERGY ETF	ROSICA MASSIMO	1.299.092
1743		ISHARES GLOBAL MONTHLY DIVIDEND INDEX ETF (CAD-HEDGED)	ROSICA MASSIMO	51.770
1914		ISHARES I INV MIT TGV F ISHS ST EUROPE600 OIL+GAS UCITS ETF DE	ROSICA MASSIMO	5.133.724
1891		ISHARES II PUBLIC LIMITED COMPANY	ROSICA MASSIMO	21.688
1887		ISHARES II PUBLIC LIMITED COMPANY	ROSICA MASSIMO	30.606
1879		ISHARES II PUBLIC LIMITED COMPANY	ROSICA MASSIMO	398.898
1878		ISHARES II PUBLIC LIMITED COMPANY	ROSICA MASSIMO	511.367
1883		ISHARES II PUBLIC LIMITED COMPANY	ROSICA MASSIMO	1.417.893
1877		ISHARES II PUBLIC LIMITED COMPANY	ROSICA MASSIMO	5.262.922

ASSEMBLEA ORDINARIA

10 MAGGIO 2018

Segreteria Societaria - Ufficio Titoli



Unica convocazione

Esito della votazione sul punto 2

Attribuzione dell'utile di esercizio.

Elenco Favorevoli

SCHEDA	VPC	NOMINATIVO AZIONISTA	DELEGATO	NUMERO DI AZIONI TOTALE
1888		ISHARES III PUBLIC LIMITED COMPANY	ROSICA MASSIMO	217.330
1885		ISHARES III PUBLIC LIMITED COMPANY	ROSICA MASSIMO	875.612
1742		ISHARES INTERNATIONAL FUNDAMENTAL INDEX ETF	ROSICA MASSIMO	63.796
1730		ISHARES INTERNATIONAL SELECT DIVIDEND ETF	ROSICA MASSIMO	5.010.881
1894		ISHARES IV PUBLIC LIMITED COMPANY	ROSICA MASSIMO	105.097
1899		ISHARES IV PUBLIC LIMITED COMPANY	ROSICA MASSIMO	256.612
1721		ISHARES MSCI ACWI ETF	ROSICA MASSIMO	421.064
1722		ISHARES MSCI ACWI EX US ETF	ROSICA MASSIMO	346.753
1731		ISHARES MSCI DEVELOPED WORLD INDEX FUND	ROSICA MASSIMO	54.967
1724		ISHARES MSCI EAFE ETF	ROSICA MASSIMO	13.142.381
1725		ISHARES MSCI EAFE VALUE ETF	ROSICA MASSIMO	2.267.433
1738		ISHARES MSCI EUROPE IMI INDEX ETF	ROSICA MASSIMO	69.228
1727		ISHARES MSCI EUROZONE ETF	ROSICA MASSIMO	7.080.040
1732		ISHARES MSCI GLOBAL ENERGY PRODUCERS ETF	ROSICA MASSIMO	36.496
1728		ISHARES MSCI ITALY CAPPED ETF	ROSICA MASSIMO	4.404.789
1729		ISHARES MSCI KOKUSAI ETF	ROSICA MASSIMO	10.125
1736		ISHARES MSCI WORLD ETF	ROSICA MASSIMO	33.367
1880		ISHARES PUBLIC LIMITED COMPANY	ROSICA MASSIMO	15.858
1881		ISHARES PUBLIC LIMITED COMPANY	ROSICA MASSIMO	27.616
1901		ISHARES PUBLIC LIMITED COMPANY	ROSICA MASSIMO	139.464
1886		ISHARES PUBLIC LIMITED COMPANY	ROSICA MASSIMO	318.798
1884		ISHARES PUBLIC LIMITED COMPANY	ROSICA MASSIMO	1.007.581
1890		ISHARES V PUBLIC LIMITED COMPANY	ROSICA MASSIMO	20.294

ASSEMBLEA ORDINARIA

10 MAGGIO 2018

Segreteria Societaria - Ufficio Titoli



Unica convocazione

Esito della votazione sul punto 2

Attribuzione dell'utile di esercizio.

Elenco Favorevoli

SCHEDA	VPC	NOMINATIVO AZIONISTA	DELEGATO	NUMERO DI AZIONI TOTALE
1882		ISHARES V PUBLIC LIMITED COMPANY	ROSICA MASSIMO	35.675
1889		ISHARES V PUBLIC LIMITED COMPANY	ROSICA MASSIMO	128.145
1892		ISHARES VI PUBLIC LIMITED COMPANY	ROSICA MASSIMO	36.150
1893		ISHARES VI PUBLIC LIMITED COMPANY	ROSICA MASSIMO	61.588
1900		ISHARES VII PLC	ROSICA MASSIMO	13.709
1898		ISHARES VII PLC	ROSICA MASSIMO	177.531
1896		ISHARES VII PLC	ROSICA MASSIMO	698.020
1897		ISHARES VII PLC	ROSICA MASSIMO	1.115.366
1895		ISHARES VII PLC	ROSICA MASSIMO	4.209.286
3182		ISHARES WHOLESALE INTERN EQ INDEX FUND	AGOSTINI ANTONIO	167.650
3192		ISHARES WHOLESALE SCREENED INT EQ IND F	AGOSTINI ANTONIO	20.664
1035		IUOE LOCAL 793 MEMBERS PENSION BENEFIT TRUST OF ONTARIO	AGOSTINI ANTONIO	40.241
110		IVY PROSHARES MSCI ACWI INDEX FUND	AGOSTINI ANTONIO	3.810
2179		IWA - FOREST INDUSTRY LONG TERM DISABILITY PLAN	AGOSTINI ANTONIO	115.200
751		IXIS EURO ACTIONS	AGOSTINI ANTONIO	357.533
2578		IXIS FLAMME	AGOSTINI ANTONIO	51.124
586		JANUS CAPITAL FUNDS PLC - JANUS GLOBAL ADAPTIVE MULTI-ASSET FUND	AGOSTINI ANTONIO	251
585		JANUS CAPITAL FUNDS PLC.	AGOSTINI ANTONIO	7.888
1350		JANUS CAPITAL MANAGEMENT LLC	AGOSTINI ANTONIO	166
1424		JANUS HENDERSON ADAPTIVE GLOBAL ALLOCATION FUND	AGOSTINI ANTONIO	1.111
2982		JANUS HEND INSTIT EUROP INDEX OPP FUND	AGOSTINI ANTONIO	216.718
1348		JANUS HENDERSON SG GLOBAL QUALITY INCOME ETF	AGOSTINI ANTONIO	2.893
1263		JAPAN TRU SERV BK, LTD. ATF SMTB GBL QUANTITATIVE EQ MOTHER FD	AGOSTINI ANTONIO	68.832

ASSEMBLEA ORDINARIA 10 MAGGIO 2018

Segreteria Societaria - Ufficio Titoli



Unica convocazione

Esito della votazione sul punto 2

Attribuzione dell'utile di esercizio.

Elenco Favorevoli

SCHEDA	VPC	NOMINATIVO AZIONISTA	DELEGATO	NUMERO DI AZIONI TOTALE
587		JAPAN TRUSTEE SERVICES BANK LTD.	AS TRUSTEE FOR STB GS GLOBAL (EX JAPAN) QUANT EQUIT AGOSTINI ANTONIO	70.983
3437		JAPAN TRUSTEE SERVICES BANK LTD	ROSICA MASSIMO	113.319
2801		JAPAN TRUSTEE SERVICES BANK LTD	AGOSTINI ANTONIO	13.025
2800		JAPAN TRUSTEE SERVICES BANK LTD	AGOSTINI ANTONIO	14.849
2813		JAPAN TRUSTEE SERVICES BANK LTD	AGOSTINI ANTONIO	21.146
2820		JAPAN TRUSTEE SERVICES BANK LTD	AGOSTINI ANTONIO	26.128
316		JDRF TEMPLETON ACWI	ROSICA MASSIMO	199.645
3232		JNL/BLACKROCK NATURAL RESOURCES FUND	ROSICA MASSIMO	371.591
3237		JNL/FRANKLIN TEMPLETON GLOBAL GROWTH FUN	ROSICA MASSIMO	919.451
3236		JNL/MELLON CAPITAL INTNAL INDEX FUND	AGOSTINI ANTONIO	333.291
1355		JNL/MELLON CAPITAL MSCI WORLD INDEX FUND	AGOSTINI ANTONIO	22.781
928		JOHN D SPEARS GRAT I DTD 2 20 2009 FBO NANA SPEARS	ROSICA MASSIMO	5.225
1078		JOHN D SPEARS GRAT I DTD 2/20/2009 FBO JULIE SPEARS	ROSICA MASSIMO	5.700
1077		JOHN D SPEARS GRAT I DTD 2/20/2009 FBO LUCY SPEARS	ROSICA MASSIMO	5.525
1076		JOHN D. SPEARS	ROSICA MASSIMO	1.975
1075		JOHN D. SPEARS	ROSICA MASSIMO	61.500
588		JOHN HANCOCK FUNDS II GLOBAL ABSOLUTE RETURN STRATEGIES FUND	AGOSTINI ANTONIO	1.554.926
589		JOHN HANCOCK FUNDS II INTERNATIONAL STRATEGIC EQUITY ALLOCATION FUND	AGOSTINI ANTONIO	570.183
590		JOHN HANCOCK FUNDS II INTERNATIONAL VALUE FUND	ROSICA MASSIMO	1.164.024
1141		JOHN HANCOCK FUNDS II STRATEGIC EQUITY ALLOCATION FUND	AGOSTINI ANTONIO	934.435
591		JOHN HANCOCK FUNDS III INTERNATIONAL VALUE EQUITY FUND	AGOSTINI ANTONIO	220.119
592		JOHN HANCOCK GLOBAL FOCUSED STRATEGIES FUND	AGOSTINI ANTONIO	23.067
1142		JOHN HANCOCK HEDGED EQUITY AND INCOME FUND	ROSICA MASSIMO	32.545

ASSEMBLEA ORDINARIA

10 MAGGIO 2018

Segreteria Societaria - Ufficio Titoli



Unica convocazione

Esito della votazione sul punto 2

Attribuzione dell'utile di esercizio.

Elenco Favorevoli

SCHEDA	VPC	NOMINATIVO AZIONISTA	DELEGATO	NUMERO DI AZIONI TOTALE
1824		JOHN HANCOCK LIFE AND HEALTH INSURANCE COMPANY	AGOSTINI ANTONIO	7.270
1196		JOHN HANCOCK LIFE AND HEALTH INSURANCE COMPANY	AGOSTINI ANTONIO	124.557
1140		JOHN HANCOCK VAR INS TRUST STRATEGIC EQUITY ALLOCATION TRUST	AGOSTINI ANTONIO	587.642
593		JOHN HANCOCK VARIABLE INSURANCE TRUST GLOBAL TRUST	ROSICA MASSIMO	224.262
594		JOHN HANCOCK VARIABLE INSURANCE TRUST INTERNATIONAL EQUITY INDEX TRUST	ROSICA MASSIMO	90.809
595		JOHN HANCOCK VARIABLE INSURANCE TRUST INTERNATIONAL VALUE TRUST	ROSICA MASSIMO	899.999
2084		JOHN T WALTON FAMILY TRUST	ROSICA MASSIMO	21.689
3202		JP MORGAN CHASE RETIREMENT PLAN	ROSICA MASSIMO	342.469
1225		JP TR SERV BK LTD ATF MATB MSCI KOKUSAI INDEX MOTHER F	AGOSTINI ANTONIO	29.523
1253		JP TRU SVCS BK,LTD.AS TRU FOR RB AM GLOB EQ MACRO FR MR FD	AGOSTINI ANTONIO	7.110
3612		JPM FUND ICVC-JPM MULTI-ASSET INCOME FD	AGOSTINI ANTONIO	36.559
3171		JPMORGAN CHASE BANK - PB - CANADA PARTNERSHIPS	AGOSTINI ANTONIO	32.755
3170		JPMORGAN CHASE BANK - PB - UNITED STATES TRUSTS	AGOSTINI ANTONIO	1.454
3695		JPMORGAN DIVERS RETURN EU EQUIT ETF	AGOSTINI ANTONIO	31.864
3691		JPMORGAN DIVERSIFIED RETURN INTERNAZIONA	AGOSTINI ANTONIO	48.480
3440		JPMORGAN EUROPE STRATEGIC DIVIDEND FUND	AGOSTINI ANTONIO	48.259
3671		JPMORGAN EUROPEAN INVESTMENT TRUST PLC	AGOSTINI ANTONIO	131.785
3809		JPMORGAN FUNDS	AGOSTINI ANTONIO	72.494
3806		JPMORGAN FUNDS	AGOSTINI ANTONIO	17.398
3769		JPMORGAN FUNDS (IRELAND) ICAV	AGOSTINI ANTONIO	2.093
3770		JPMORGAN FUNDS (IRELAND) ICAV	AGOSTINI ANTONIO	3.967
3690		JPMORGAN GLOBAL RESEARCH ENHANCED INDEX FUND	AGOSTINI ANTONIO	160.210
3694		JPMORGAN INCOME BUILDER FUND	AGOSTINI ANTONIO	2.763

ASSEMBLEA ORDINARIA

10 MAGGIO 2018

Segreteria Societaria - Ufficio Titoli



Unica convocazione

Esito della votazione sul punto 2

Attribuzione dell'utile di esercizio.

Elenco Favorevoli

SCHEDA	VPC	NOMINATIVO AZIONISTA	DELEGATO	NUMERO DI AZIONI TOTALE
3686		JPMORGAN INCOME BUILDER FUND	AGOSTINI ANTONIO	590.199
3605		JPMORGAN INT OPPORTUNITIES PORTFOLIO	AGOSTINI ANTONIO	1.414
3807		JPMORGAN INVESTMENT FUNDS	AGOSTINI ANTONIO	27.841
3805		JPMORGAN INVESTMENT FUNDS	AGOSTINI ANTONIO	1.032.536
3808		JPMORGAN INVESTMENT FUNDS	AGOSTINI ANTONIO	1.753.382
3439		JPMORGAN MULTI INCOME FUND	AGOSTINI ANTONIO	211.405
3621		JPMORGAN SAR EUROPEAN FUND	AGOSTINI ANTONIO	188.833
2799		JTSB STB DAIWA STOCK INDEX FUND 9807	AGOSTINI ANTONIO	62.100
2053		JTW TRUST NO. 1 UAD 9/19/02	ROSICA MASSIMO	8.181
2055		JTW TRUST NO. 2 UAD 9/19/02	ROSICA MASSIMO	11.424
2052		JTW TRUST NO. 3 UAD 9/19/02	ROSICA MASSIMO	14.264
2054		JTW TRUST NO. 4 UAD 9/19/02	ROSICA MASSIMO	15.764
2056		JTW TRUST NO. 5 UAD 9/19/02	ROSICA MASSIMO	3.977
1121		KAISER FOUNDATION HOSPITALS	ROSICA MASSIMO	156.770
1780		KAISER FOUNDATION HOSPITALS	AGOSTINI ANTONIO	69.378
1778		KAISER PERMANENTE GROUP TRUST	ROSICA MASSIMO	426.505
1777		KAISER PERMANENTE GROUP TRUST	AGOSTINI ANTONIO	229.471
1109		KAISER PERMANENTE GROUP TRUST	AGOSTINI ANTONIO	884.195
1381		KANSAS PUBLIC EMPLOYEES RETIREMENT SYSTEM	AGOSTINI ANTONIO	829.265
22		KAPITALFORENINGEN EMD INVEST GLOBALE AKTIER II	AGOSTINI ANTONIO	9.973
23		KAPITALFORENINGEN EMD INVEST GLOBALE AKTIER III	AGOSTINI ANTONIO	4.434
1691		KIEGER FUND I	ROSICA MASSIMO	4.149
3468		KIWI INVEST MAN WHOLESAL CORE GLOBAL FD	AGOSTINI ANTONIO	5.905

ASSEMBLEA ORDINARIA

10 MAGGIO 2018

Segreteria Societaria - Ufficio Titoli



Unica convocazione

Esito della votazione sul punto 2

Attribuzione dell'utile di esercizio.

Elenco Favorevoli

SCHEDA	VPC	NOMINATIVO AZIONISTA	DELEGATO	NUMERO DI AZIONI TOTALE
2551		KOKUSAI EQUITY INDEX FD	ROSICA MASSIMO	40.241
2408		KOMMUNAL LANDSPENSJONSKASSE GJENSIDIG FORSIKRINGSSKAP	AGOSTINI ANTONIO	216.940
1380		KP INTERNATIONAL EQUITY FUND	ROSICA MASSIMO	49.965
1379		KP INTERNATIONAL EQUITY FUND	ROSICA MASSIMO	151.769
317		KRESGE LA CAPITAL EAFE SUB2	ROSICA MASSIMO	29.934
844		L.S. DYNAMIQUE	AGOSTINI ANTONIO	7.972
795		LA SAUVERGARDE	ROSICA MASSIMO	16.404
2354		LABORERS' AND RET BOARD EMPL ANNUITY & BENEFIT F OF CHICAGO	ROSICA MASSIMO	16.000
2114		LAKE AVENUE INVESTMENTS, LLC	ROSICA MASSIMO	86.464
1087		LANDRY GLOBAL EQUITY FUND	ROSICA MASSIMO	4.400
1617		LANDRY GLOBAL EQUITY II FUND L.P.	ROSICA MASSIMO	3.700
846		LATECOERE A	AGOSTINI ANTONIO	4.725
1132		LAUDUS INTERNATIONAL MARKETMASTERS FUND	ROSICA MASSIMO	10.484
1133		LAUDUS MONDRIAN INTERNATIONAL EQUITY FUND	ROSICA MASSIMO	230.051
334		LAWRENCE LIVERMORE NATIONAL SECURITY LLC AND LOS ALAMOS NATIONAL SECURITY LLC DEFII	ROSICA MASSIMO	81.953
1172		LAZARD ASSET MANAGEMENT LLC	AGOSTINI ANTONIO	86
775		LCL ACTIONS EURO CORE+	AGOSTINI ANTONIO	62.163
776		LCL ACTIONS EURO RESTRUCTURAT EURO	AGOSTINI ANTONIO	3.211
778		LCL ACTIONS EUROPE MAX DIV.	AGOSTINI ANTONIO	15
774		LCL ACTIONS FRANCE CORE PLUS	AGOSTINI ANTONIO	100.362
2392		LEGAL & GENERAL AUTHORISED CONTRACTUAL SCHEME	AGOSTINI ANTONIO	38.340
2363		LEGAL & GENERAL EUROPEAN EQUITY INCOME FUND	AGOSTINI ANTONIO	661.000
2381		LEGAL & GENERAL FUTURE WORLD EQUITY FACTORS INDEX FUND	AGOSTINI ANTONIO	13.786

ASSEMBLEA ORDINARIA

10 MAGGIO 2018

Segreteria Societaria - Ufficio Titoli



Unica convocazione

Esito della votazione sul punto 2

Attribuzione dell'utile di esercizio.

Elenco Favorevoli

SCHEDA	VPC	NOMINATIVO AZIONISTA	DELEGATO	NUMERO DI AZIONI TOTALE
2358		LEGAL & GENERAL GLOBAL EQUITY INDEX FUND	AGOSTINI ANTONIO	8.904
2378		LEGAL & GENERAL ICAV	AGOSTINI ANTONIO	3.961
2379		LEGAL & GENERAL ICAV	AGOSTINI ANTONIO	31.686
2115		LEGAL & GENERAL MSCI EAFE FUND, LLC	AGOSTINI ANTONIO	89.905
2143		LEGAL & GENERAL MSCI EAFE SL FUND, LLC	AGOSTINI ANTONIO	89.850
610		LEGAL AND GENERAL ASSURANCE PENSIONS MANAGEMENT LIMITED	AGOSTINI ANTONIO	1.698
613		LEGAL AND GENERAL ASSURANCE PENSIONS MANAGEMENT LIMITED	AGOSTINI ANTONIO	7.327
605		LEGAL AND GENERAL ASSURANCE PENSIONS MANAGEMENT LIMITED	AGOSTINI ANTONIO	7.780
600		LEGAL AND GENERAL ASSURANCE PENSIONS MANAGEMENT LIMITED	AGOSTINI ANTONIO	13.541
609		LEGAL AND GENERAL ASSURANCE PENSIONS MANAGEMENT LIMITED	AGOSTINI ANTONIO	37.241
603		LEGAL AND GENERAL ASSURANCE PENSIONS MANAGEMENT LIMITED	AGOSTINI ANTONIO	88.073
604		LEGAL AND GENERAL ASSURANCE PENSIONS MANAGEMENT LIMITED	AGOSTINI ANTONIO	88.408
596		LEGAL AND GENERAL ASSURANCE PENSIONS MANAGEMENT LIMITED	AGOSTINI ANTONIO	88.897
615		LEGAL AND GENERAL ASSURANCE PENSIONS MANAGEMENT LIMITED	AGOSTINI ANTONIO	102.528
607		LEGAL AND GENERAL ASSURANCE PENSIONS MANAGEMENT LIMITED	AGOSTINI ANTONIO	115.849
598		LEGAL AND GENERAL ASSURANCE PENSIONS MANAGEMENT LIMITED	AGOSTINI ANTONIO	122.207
597		LEGAL AND GENERAL ASSURANCE PENSIONS MANAGEMENT LIMITED	AGOSTINI ANTONIO	137.494
606		LEGAL AND GENERAL ASSURANCE PENSIONS MANAGEMENT LIMITED	AGOSTINI ANTONIO	153.183
614		LEGAL AND GENERAL ASSURANCE PENSIONS MANAGEMENT LIMITED	AGOSTINI ANTONIO	169.770
599		LEGAL AND GENERAL ASSURANCE PENSIONS MANAGEMENT LIMITED	AGOSTINI ANTONIO	261.652
611		LEGAL AND GENERAL ASSURANCE PENSIONS MANAGEMENT LIMITED	AGOSTINI ANTONIO	266.000
612		LEGAL AND GENERAL ASSURANCE PENSIONS MANAGEMENT LIMITED	AGOSTINI ANTONIO	312.381
616		LEGAL AND GENERAL ASSURANCE PENSIONS MANAGEMENT LIMITED	AGOSTINI ANTONIO	336.501

ASSEMBLEA ORDINARIA

10 MAGGIO 2018

Segreteria Societaria - Ufficio Titoli



Unica convocazione

Esito della votazione sul punto 2

Attribuzione dell'utile di esercizio.

Elenco Favorevoli

SCHEDA	VPC	NOMINATIVO AZIONISTA	DELEGATO	NUMERO DI AZIONI TOTALE
601		LEGAL AND GENERAL ASSURANCE PENSIONS MANAGEMENT LIMITED	AGOSTINI ANTONIO	2.019.687
608		LEGAL AND GENERAL ASSURANCE PENSIONS MANAGEMENT LIMITED	AGOSTINI ANTONIO	9.248.759
618		LEGAL AND GENERAL ASSURANCE SOCIETY LIMITED	AGOSTINI ANTONIO	12.381
617		LEGAL AND GENERAL ASSURANCE SOCIETY LIMITED	AGOSTINI ANTONIO	190.000
619		LEGAL AND GENERAL COLLECTIVE INVESTMENT TRUST.	AGOSTINI ANTONIO	411.475
1102		LEGG MASON DEVELOPED EX-US DIVERSIFIED CORE ETF	AGOSTINI ANTONIO	3.930
1968		LEGG MASON FUNDS ICVC-LEGG MASON IF MARTIN CURRIE EU EQ IN FND	AGOSTINI ANTONIO	34.126
620		LEGG MASON INC.	AGOSTINI ANTONIO	1.034
1382		LEGG MASON PART EQ TR-LEGG MASON BATTERYMARCH GLB EQ F	AGOSTINI ANTONIO	62.269
3391		LEGG MASON QS INVESTORS GLOBAL EQUITY FU	AGOSTINI ANTONIO	6.202
1043		LEITH WHEELER INTERNATIONAL EQUITY PLUS FUND	AGOSTINI ANTONIO	30.206
3009		LEMBAGA TABUNG AMANAH PEKERJA	AGOSTINI ANTONIO	30.678
3512		LES BRUYERES	ROSICA MASSIMO	2.100
3549		LEXMARK DYNAMIQUE	ROSICA MASSIMO	3.639
58		LF MITON BALANCED MULTI ASSET FUND	ROSICA MASSIMO	600
2406		LGPS CENTRAL AUTHORISED CONTRACTUAL SCHEME	AGOSTINI ANTONIO	627.000
3098		LGT SELECT FUNDS	AGOSTINI ANTONIO	15.228
3747		LIBYAN INVESTMENT AUTHORITY	ABUQARA JAMAL ABDELSALAM MOHAMED	42.050.000
2610		LIF - LYXOR MSCI EMU VALUE DR	AGOSTINI ANTONIO	185.659
415		LINCOLN VARIABLE INSURANCE PRODUCTS TRUST LVIP SSGA INTERNATIONAL INDEX FUND	ROSICA MASSIMO	484.488
2576		LION FLAMME	AGOSTINI ANTONIO	31.676
4		LIUNA NATIONAL INDUSTRIAL PENSION FUND	ROSICA MASSIMO	36.985
3		LIUNA STAFF AND AFFILIATES PENSION FUND	ROSICA MASSIMO	38.630

ASSEMBLEA ORDINARIA

10 MAGGIO 2018

Segreteria Societaria - Ufficio Titoli



Unica convocazione

Esito della votazione sul punto 2

Attribuzione dell'utile di esercizio.

Elenco Favorevoli

SCHEDA	VPC	NOMINATIVO AZIONISTA	DELEGATO	NUMERO DI AZIONI TOTALE
333		LLNS LLC AND LANS LLC DEFINED BENEFIT PLAN GROUP TRUST	AGOSTINI ANTONIO	262.566
352		LMCG GLOBAL MULTICAP FUND	AGOSTINI ANTONIO	488
759		LMDG ABSOLUTE RETURN	AGOSTINI ANTONIO	25.000
163		LMIF ARROWSTREET AC EX US	AGOSTINI ANTONIO	56.000
164		LMIF NUMERIC EUROPE CORE	AGOSTINI ANTONIO	42.650
2216		LOCKHEED MARTIN CORP BEN TR FOR COLL BARGAINED EMPL VEBA II	ROSICA MASSIMO	14.190
2271		LOCKHEED MARTIN CORPORATION MASTER RETIREMENT TRUST	ROSICA MASSIMO	33.000
2270		LOCKHEED MARTIN CORPORATION MASTER RETIREMENT TRUST	ROSICA MASSIMO	124.640
2215		LOCKHEED MARTIN CORPORATION MASTER RETIREMENT TRUST	AGOSTINI ANTONIO	408
2214		LOCKHEED MARTIN CORPORATION MASTER RETIREMENT TRUST	AGOSTINI ANTONIO	75.283
1100		LOCKHEED MARTIN SUPPLEMENTAL EXCESS RETIREMENT TRUST	ROSICA MASSIMO	8.080
909		LOMBARD ODIER FUNDS	AGOSTINI ANTONIO	329.500
722		LOMBARD ODIER PERSPECTIVE	AGOSTINI ANTONIO	92.220
3374		LONDON LIFE INSURANCE COMPANY	AGOSTINI ANTONIO	53.797
1042		LONDON LIFE INSURANCE COMPANY .	ROSICA MASSIMO	87.978
1038		LONDON LIFE INSURANCE COMPANY .	AGOSTINI ANTONIO	5.382
1041		LONDON LIFE INSURANCE COMPANY .	AGOSTINI ANTONIO	25.511
1040		LONDON LIFE INSURANCE COMPANY .	AGOSTINI ANTONIO	140.772
1037		LONDON LIFE INSURANCE COMPANY .	AGOSTINI ANTONIO	221.191
1039		LONDON LIFE INSURANCE COMPANY .	AGOSTINI ANTONIO	386.241
2321		LORD MAYORS CHARITABLE FUND	ROSICA MASSIMO	2.062
2834		LOS ANGELES CAPITAL GLOBAL FUND PLC	AGOSTINI ANTONIO	23.670
2264		LOS ANGELES CITY EMPLOYEES RETIREMENT SYSTEM	AGOSTINI ANTONIO	247.421

ASSEMBLEA ORDINARIA

10 MAGGIO 2018

Segreteria Societaria - Ufficio Titoli



Unica convocazione

Esito della votazione sul punto 2

Attribuzione dell'utile di esercizio.

Elenco Favorevoli

SCHEDA	VPC	NOMINATIVO AZIONISTA	DELEGATO	NUMERO DI AZIONI TOTALE
2265		LOS ANGELES CITY EMPLOYEES RETIREMENT SYSTEM	AGOSTINI ANTONIO	642.300
1385		LOS ANGELES COUNTY EMPLOYEES RETIREMENT ASSOCIATION	AGOSTINI ANTONIO	73.651
2335		LOTHIAN PENSION FUND	AGOSTINI ANTONIO	128.050
2336		LOTHIAN PENSION FUND	AGOSTINI ANTONIO	835.722
371		LOUISIANA STATE ERS MONDRIAN LG CAP	AGOSTINI ANTONIO	1
370		LOUISIANA STATE ERS MSCI EXUS INDEX	AGOSTINI ANTONIO	1
2120		LOY PARTNERSHIP, LLC	ROSICA MASSIMO	20.125
2057		LSC SAVINGS TRUST	AGOSTINI ANTONIO	27.226
2116		LTW GROUP HOLDINGS, LLC	ROSICA MASSIMO	43.929
2117		LTW INVESTMENTS LLC	ROSICA MASSIMO	57.199
2118		LTW INVESTMENTS LLC	AGOSTINI ANTONIO	24.245
349		LUCENT TECHNOLOGIES INC DEFINED CONTRIBUTION PLAN MASTER TRUST	ROSICA MASSIMO	304.806
350		LUCENT TECHNOLOGIES INC DEFINED CONTRIBUTION PLAN MASTER TRUST	AGOSTINI ANTONIO	80.446
355		LUCENT TECHNOLOGIES INC MASTER PENSION TRUST	ROSICA MASSIMO	206.107
354		LUCENT TECHNOLOGIES INC MASTER PENSION TRUST	AGOSTINI ANTONIO	57.147
3219		LUCRF PTY LTD FOR THE LABOUR UNION CO-OPERATIVE RETIREMENT FUND	ROSICA MASSIMO	16.972
2119		LUNA LLC	ROSICA MASSIMO	2.291
851		LV CHALLENGE	AGOSTINI ANTONIO	64.499
3508		LV INVEST	ROSICA MASSIMO	4.400
414		LVIP FRANKLIN TEMPLETON GLOBAL EQUITY MANAGED VOLATILITY FUND	ROSICA MASSIMO	404.537
413		LVIP MONDRIAN INTERNATIONAL VALUE FUND	ROSICA MASSIMO	1.976.454
2611		LYXOR CORE MSCI EMU DR UCITS	AGOSTINI ANTONIO	225.845
2612		LYXOR CORE MSCI WORLD DR UCITS	AGOSTINI ANTONIO	2.511

ASSEMBLEA ORDINARIA

10 MAGGIO 2018

Segreteria Societaria - Ufficio Titoli



Unica convocazione

Esito della votazione sul punto 2

Attribuzione dell'utile di esercizio.

Elenco Favorevoli

SCHEDA	VPC	NOMINATIVO AZIONISTA	DELEGATO	NUMERO DI AZIONI TOTALE
2607		LYXOR EURO STOXX 300 DR	AGOSTINI ANTONIO	209.214
2613		LYXOR EURO STOXX 50 DR	AGOSTINI ANTONIO	114.987
2593		LYXOR EURO STOXX 50 DR UCITS	AGOSTINI ANTONIO	5.930.218
2596		LYXOR INDEX FUND EURO	AGOSTINI ANTONIO	6.565
2608		LYXOR INDEX FUND-LYXOR STOXX	AGOSTINI ANTONIO	381.067
3720		Lombard Odier Asset Management (Switzerland) SA	AGOSTINI ANTONIO	120.000
3721		Lombard Odier Funds (Switzerland) SA I3D	ROSICA MASSIMO	285.565
1962		M+G INVESTMENT FUNDS (1)- M+G EUROPEAN INDEX TRACKER FUND	ROSICA MASSIMO	42.908
1963		M+G INVESTMENT FUNDS (7)- M+G GLOBAL CONVERTIBLES FUND	ROSICA MASSIMO	821.000
43		M1RF ARROWSTREET FOREIGNL	AGOSTINI ANTONIO	218.171
42		M1RF MFS FOREIGN LARGE	ROSICA MASSIMO	140.251
2125		MA 94 B SHARES, LP	ROSICA MASSIMO	101.540
2605		MAAF ASSURANCES S.A.	ROSICA MASSIMO	331.752
805		MAAF SANTE	ROSICA MASSIMO	13.514
804		MAAF VIE	ROSICA MASSIMO	1.790
801		MAAF VIE	ROSICA MASSIMO	53.163
803		MAAF VIE	ROSICA MASSIMO	459.730
1054		MACKENZIE INTERNATIONAL EQUITY INDEX ETF	ROSICA MASSIMO	1.161
621		MACQUARIE INVESTMENT MANAGEMENT LIMITED.	AGOSTINI ANTONIO	1.291.620
622		MACQUARIE MULTI FACTOR FUND	AGOSTINI ANTONIO	40.529
3107		MAINFIRST SICAV	AGOSTINI ANTONIO	68.000
169		MAJEDIE ASSET MANAGEMENT INTERNATIONAL INVESTMENT FUND COMPANY PLC	AGOSTINI ANTONIO	16.407
165		MAJEDIE ASSET UK INCOME FUND	AGOSTINI ANTONIO	1.691.258

ASSEMBLEA ORDINARIA

10 MAGGIO 2018

Segreteria Societaria - Ufficio Titoli



Unica convocazione

Esito della votazione sul punto 2

Attribuzione dell'utile di esercizio.

Elenco Favorevoli

SCHEDA	VPC	NOMINATIVO AZIONISTA	DELEGATO	NUMERO DI AZIONI TOTALE
265		MAN FUNDS PLC	AGOSTINI ANTONIO	5.060
491		MAN GLG TOPAZ LIMITED MAPLES CORPORATE SERVICES LIMITED	AGOSTINI ANTONIO	23.129
490		MAN MULTI-STRATEGY MASTER FUND MAPLES CORPORATE SERVICES LIMITES	AGOSTINI ANTONIO	3.653
687		MAN NUMERIC EUROPEAN ALPHA RESTRICTED MAPLESCORP SERVICES LTD	AGOSTINI ANTONIO	90.070
688		MAN NUMERIC INTERNATIONAL ALPHA C/O MAPLES CORPORATE SRVCS LTD	AGOSTINI ANTONIO	20.960
489		MAN QUALIFYING INVESTOR FUNDS PLC MAN GLG ELS MASTER QIF	AGOSTINI ANTONIO	64.343
1966		MANAGED PENSION FUNDS LIMITED	ROSICA MASSIMO	8.204
1949		MANAGED PENSION FUNDS LIMITED	ROSICA MASSIMO	12.254
1965		MANAGED PENSION FUNDS LIMITED	ROSICA MASSIMO	63.771
1947		MANAGED PENSION FUNDS LIMITED	ROSICA MASSIMO	495.015
1929		MANAGED PENSION FUNDS LIMITED	ROSICA MASSIMO	1.306.979
3165		MANAGEMENT BOARD PUBLIC SERVICE PENSION	AGOSTINI ANTONIO	3.998
1175		MANNING AND NAPIER	ROSICA MASSIMO	16.000
3746		MANNING AND NAPIER FUND INC - BLEND-MODERATE TERM SERIES	ROSICA MASSIMO	950
3745		MANNING AND NAPIER FUND INC -INTERNATIONAL SERIES	ROSICA MASSIMO	136.205
3742		MANNING AND NAPIER FUND INC -PRO BLEND-EXTENDED TERM SERIES	ROSICA MASSIMO	7.105
3743		MANNING AND NAPIER FUND INC -PRO BLEND-MAXIMUM TERM SERIES	ROSICA MASSIMO	4.655
3744		MANNING AND NAPIER FUND INC -PRO BLEND-MODERATE TERM SERIES	ROSICA MASSIMO	5.330
3741		MANNING AND NAPIER FUND INC.-BLE ND ED ASSET EXTENDED SERIES	ROSICA MASSIMO	2.145
1626		MANULIFE ASSET MANAGEMENT INTERNATIONAL EQUITY II POOLED FUND	AGOSTINI ANTONIO	65.277
1625		MANULIFE ASSET MANAGEMENT INTERNATIONAL EQUITY INDEX POOLED F	AGOSTINI ANTONIO	83.828
3387		MANULIFE GLOBAL ENHANCED EQUITY FUND AQR	AGOSTINI ANTONIO	8.378
623		MANULIFE GLOBAL FUND.	AGOSTINI ANTONIO	72.023

ASSEMBLEA ORDINARIA

10 MAGGIO 2018

Segreteria Societaria - Ufficio Titoli



Unica convocazione

Esito della votazione sul punto 2

Attribuzione dell'utile di esercizio.

Elenco Favorevoli

SCHEDA	VPC	NOMINATIVO AZIONISTA	DELEGATO	NUMERO DI AZIONI TOTALE
3390		MANULIFE INTERNATIONAL EQUITY FUND UT	ROSICA MASSIMO	733.694
3388		MANULIFE INTERNATIONAL VALUE EQUITY FUND	AGOSTINI ANTONIO	124.257
3389		MANULIFE INTL FOCUSED FUND	AGOSTINI ANTONIO	6.414
51		MARGETTS FUND MANAGEMENT LIMITED	ROSICA MASSIMO	120.286
2167		MARITIME AND PORT AUTHORITY OF SINGAPORE	ROSICA MASSIMO	1.800
2272		MARSH AND MCLENNAN MASTER RETIREMENT TRUST	AGOSTINI ANTONIO	1.277
1970		MARTIN CURRIE PORTFOLIO INVESTMENT TRUST PLC	AGOSTINI ANTONIO	184.199
2220		MARY K MCQUISTON MCCA	AGOSTINI ANTONIO	3.160
1838		MARYLAND STATE RETIREMENT & PENSION SYSTEM	AGOSTINI ANTONIO	18.280
1398		MARYLAND STATE RETIREMENT & PENSION SYSTEM	AGOSTINI ANTONIO	44.200
1392		MARYLAND STATE RETIREMENT & PENSION SYSTEM	AGOSTINI ANTONIO	51.708
1396		MARYLAND STATE RETIREMENT & PENSION SYSTEM	AGOSTINI ANTONIO	51.800
1397		MARYLAND STATE RETIREMENT & PENSION SYSTEM	AGOSTINI ANTONIO	86.963
1399		MARYLAND STATE RETIREMENT & PENSION SYSTEM	AGOSTINI ANTONIO	147.618
1393		MARYLAND STATE RETIREMENT & PENSION SYSTEM	AGOSTINI ANTONIO	169.746
1395		MARYLAND STATE RETIREMENT & PENSION SYSTEM	AGOSTINI ANTONIO	218.422
1394		MARYLAND STATE RETIREMENT & PENSION SYSTEM	AGOSTINI ANTONIO	280.911
1342		MASSACHUSETTS MUTUAL LIFE INSURANCE COMPANY	ROSICA MASSIMO	50.183
1826		MASSMUTUAL SELECT OVERSEAS FUND	ROSICA MASSIMO	221.003
2228		MASTER TR AGREE BETWEEN PFIZER INC AND THE NORTHERN TR CO	ROSICA MASSIMO	4.831
2227		MASTER TR AGREE BETWEEN PFIZER INC AND THE NORTHERN TR CO	ROSICA MASSIMO	78.400
2226		MASTER TR AGREE BETWEEN PFIZER INC AND THE NORTHERN TR CO	ROSICA MASSIMO	858.475
3285		MASTER TRUST BANK OF JAPAN, LTD. PENSION	AGOSTINI ANTONIO	3.209.112

ASSEMBLEA ORDINARIA

10 MAGGIO 2018

Segreteria Societaria - Ufficio Titoli



Unica convocazione

Esito della votazione sul punto 2

Attribuzione dell'utile di esercizio.

Elenco Favorevoli

SCHEDA	VPC	NOMINATIVO AZIONISTA	DELEGATO	NUMERO DI AZIONI TOTALE
1774		MASTER TRUST FOR CERTAIN TAX-QUAL BECHTEL RETIREMENT PLANS ROSICA MASSIMO		108.398
3692		MASTER TRUST FOR SIEMENS PENSION PLANS ROSICA MASSIMO		73.719
3693		MASTER TRUST FOR SIEMENS SAVINGS PLANS ROSICA MASSIMO		216.805
3462		MASTERFONDS BANTHUS	AGOSTINI ANTONIO	76.134
2585		MATMUT ACTIONS EURO	AGOSTINI ANTONIO	23.000
274		MCIC VERMONT A RECIPROCAL RISK RETENTION GROUP AGOSTINI ANTONIO		41.151
624		MCKINLEY NON US DEVELOPED 130 30 GROWTH ONSHORE FUND LP C O MCKINLEY C.MGMT.LLC AGOSTINI ANTONIO		49.831
1407		MD EQUITY FUND	ROSICA MASSIMO	135.833
1406		MD INTERNATIONAL VALUE FUND	ROSICA MASSIMO	94.797
1405		MDPIM INTERNATIONAL EQUITY INDEX POOL ROSICA MASSIMO		16.480
1408		MDPIM INTERNATIONAL EQUITY POOL ROSICA MASSIMO		675.100
1843		MEBA PENSION TRUST - DEFINED BENEFIT PLAN AGOSTINI ANTONIO		11.600
1412		MERCER GLOBAL EQUITY FUND	AGOSTINI ANTONIO	276.133
1409		MERCER INTERNATIONAL EQUITY FUND AGOSTINI ANTONIO		38.432
1822		MERCER NON-US CORE EQUITY FUND AGOSTINI ANTONIO		619.796
2191		MERCER OSS TRUST	AGOSTINI ANTONIO	336.248
2190		MERCER PASSIVE INTERNATIONAL SHARES FUND AGOSTINI ANTONIO		71.947
1419		MERCER QIF CCF	ROSICA MASSIMO	948.827
1411		MERCER QIF CCF	AGOSTINI ANTONIO	104.557
1415		MERCER QIF CCF	AGOSTINI ANTONIO	194.171
1418		MERCER QIF CCF	AGOSTINI ANTONIO	1.084.755
1814		MERCY HEALTH	AGOSTINI ANTONIO	60.329
1862		MERCY HEALTH RETIREMENT TRUST AGOSTINI ANTONIO		16.554

ASSEMBLEA ORDINARIA

10 MAGGIO 2018

Segreteria Societaria - Ufficio Titoli



Unica convocazione

Esito della votazione sul punto 2

Attribuzione dell'utile di esercizio.

Elenco Favorevoli

SCHEDA	VPC	NOMINATIVO AZIONISTA	DELEGATO	NUMERO DI AZIONI TOTALE
416		MERCY INVESTMENT SERVICES INC	AGOSTINI ANTONIO	14.807
2747		MERRIL LYNCH INTERNATIONAL	AGOSTINI ANTONIO	770.366
1264		MET INVESTOR SERIES TRUST-ALLIANC GLOBAL DYNAMIC ALL PTF	AGOSTINI ANTONIO	261.840
1420		MET INVESTORS SERIES TRUST- PANAGORA GLO DIVERSIFIED RISK PTF	AGOSTINI ANTONIO	3.981
1091		METELKA LUCIANO		5.000
902		METROPOLE GESTION	AGOSTINI ANTONIO	40.000
1130		METROPOLITAN LIFE INSURANCE COMPANY	ROSICA MASSIMO	12.568
1200		METROPOLITAN LIFE INSURANCE COMPANY	ROSICA MASSIMO	33.006
1201		METROPOLITAN LIFE INSURANCE COMPANY	AGOSTINI ANTONIO	82.376
2980		METROPOLITAN RENTASTRO	AGOSTINI ANTONIO	238.344
1181		MFS BLENDED RESEARCH INTERNATIONAL EQUITY FUND	ROSICA MASSIMO	150.890
1176		MFS DEVELOPMENT FUNDS, LLC	ROSICA MASSIMO	1.049
1178		MFS EQUITY INCOME FUND	ROSICA MASSIMO	92.787
3687		MFS GLOBAL ALTERNATIVE STRATEGY FUND	ROSICA MASSIMO	4.764
3618		MFS GLOBAL TOTAL RETURN FUND	ROSICA MASSIMO	760.226
1179		MFS HERITAGE TRUST COMPANY COLLECTIVE INVESTMENT TRUST	ROSICA MASSIMO	47.406
1180		MFS HERITAGE TRUST COMPANY COLLECTIVE INVESTMENT TRUST	ROSICA MASSIMO	87.092
3616		MFS INSTITUTIONAL INTERNATIONAL EQUITY F	ROSICA MASSIMO	5.965.128
1298		MFS INTERNATIONAL EQUITY FUND	ROSICA MASSIMO	255.438
1297		MFS INTERNATIONAL EQUITY FUND II	ROSICA MASSIMO	860.745
3696		MFS INTERNATIONAL RESEARCH EQUITY LLC	ROSICA MASSIMO	24.064
1690		MFS MERIDIAN FUNDS	ROSICA MASSIMO	2.525
1687		MFS MERIDIAN FUNDS	ROSICA MASSIMO	4.343

ASSEMBLEA ORDINARIA

10 MAGGIO 2018

Segreteria Societaria - Ufficio Titoli



Unica convocazione

Esito della votazione sul punto 2

Attribuzione dell'utile di esercizio.

Elenco Favorevoli

SCHEDA	VPC	NOMINATIVO AZIONISTA	DELEGATO	NUMERO DI AZIONI TOTALE
1689		MFS MERIDIAN FUNDS	ROSICA MASSIMO	10.615
1688		MFS MERIDIAN FUNDS	ROSICA MASSIMO	62.025
1686		MFS MERIDIAN FUNDS	ROSICA MASSIMO	2.035.808
1789		MFS RESEARCH INTERNATIONAL FUND	ROSICA MASSIMO	4.151.333
1177		MFS VARIABLE INSURANCE TRUST - MFS TOTAL RETURN SERIES	ROSICA MASSIMO	257.898
1790		MFS VARIABLE INSURANCE TRUST II - MFS RESEARCH INT PORTFOLIO	ROSICA MASSIMO	206.445
270		MG0F GLOBEFLEX INTL AC	AGOSTINI ANTONIO	27.600
1413		MGI FUNDS PLC	AGOSTINI ANTONIO	39.818
1414		MGI FUNDS PLC	AGOSTINI ANTONIO	184.283
1410		MGI FUNDS PLC	AGOSTINI ANTONIO	796.879
213		MI FONDS K10 SPK	AGOSTINI ANTONIO	73.329
214		MI FONDS K12 SPK	AGOSTINI ANTONIO	52.854
2352		MI MITON CAUTIOUS MONTHLY INCOME FUND	ROSICA MASSIMO	190.000
2221		MICHIGAN CATHOLIC CONFERENCE	AGOSTINI ANTONIO	3.823
2218		MICHIGAN CATHOLIC CONFERENCE MASTER PENSION TRUST	AGOSTINI ANTONIO	8.691
1292		MICROSOFT CORPORATION SAVINGS PLUS 401(K) PLAN	ROSICA MASSIMO	227.709
1293		MICROSOFT CORPORATION SAVINGS PLUS 401(K) PLAN	ROSICA MASSIMO	381.410
241		MILLPENCIL US LP	ROSICA MASSIMO	5.248
242		MILLPENCIL US LP	AGOSTINI ANTONIO	7.200
3189		MINE WEALTH AND WELLBEING SUPERANNUATION	AGOSTINI ANTONIO	77.390
3328		MINEWORKERS PENSION SCHEME	AGOSTINI ANTONIO	923.318
3813		MINISTERO DELL'ECONOMIA E DELLE FINANZE DI STEFANO STEFANO		157.552.137
3619		MINISTRY OF STRATEGY AND FINANCE	AGOSTINI ANTONIO	3.057

ASSEMBLEA ORDINARIA

10 MAGGIO 2018

Segreteria Societaria - Ufficio Titoli



Unica convocazione

Esito della votazione sul punto 2

Attribuzione dell'utile di esercizio.

Elenco Favorevoli

SCHEDA	VPC	NOMINATIVO AZIONISTA	DELEGATO	NUMERO DI AZIONI TOTALE
3261		MINISTRY OF STRATEGY AND FINANCE	AGOSTINI ANTONIO	220.875
280		MINNESOTA LIFE INSURANCE COMPANY	ROSICA MASSIMO	41.789
3684		MISSOURI EDUCATION PENSION TRUST	ROSICA MASSIMO	554.547
3327		MISSOURI EDUCATION PENSION TRUST	AGOSTINI ANTONIO	199.356
3326		MISSOURI EDUCATION PENSION TRUST	AGOSTINI ANTONIO	525.885
680		MLC INVESTMENTS, MLC LIMITED	AGOSTINI ANTONIO	35.179
678		MLC INVESTMENTS, MLC LIMITED	AGOSTINI ANTONIO	142.776
683		MLC INVESTMENTS, MLC LIMITED	AGOSTINI ANTONIO	815.755
686		MLC INVESTMENTS, MLC LIMITED	AGOSTINI ANTONIO	1.398.629
1344		MM MSCI EAFE INTERNATIONAL INDEX FUND	ROSICA MASSIMO	38.949
1343		MM SELECT EQUITY ASSET FUND	ROSICA MASSIMO	44.703
798		MMA IARD S.A.	ROSICA MASSIMO	453.176
1827		MML FOREIGN FUND	ROSICA MASSIMO	350.704
250		MNVF SSGA INTL EQUITY	ROSICA MASSIMO	12.338
2871		MONDRIAN ALL COUNTRIES WORLD EX-U.S	AGOSTINI ANTONIO	445.061
2162		MONDRIAN ALL COUNTRIES WORLD EX-US EQUITY FUND LP	ROSICA MASSIMO	1.814.530
269		MONDRIAN EMERGING MARKETS EQUITY TREASURER OF THE STATE OF NORTH CAROLINA EQUITY	ROSICA MASSIMO	3.599.395
2219		MONDRIAN GROUP TRUST	ROSICA MASSIMO	857.585
2841		MONDRIAN INT.EQ.COLLECTIVE.INV.TRUST	AGOSTINI ANTONIO	889.724
2161		MONDRIAN INTERNATIONAL EQUITY FUND L.P.	ROSICA MASSIMO	6.684.128
1916		MONETARY AUTHORITY OF SINGAPORE	ROSICA MASSIMO	23.565
1720		MONETARY AUTHORITY OF SINGAPORE	ROSICA MASSIMO	609.756
1922		MONETARY AUTHORITY OF SINGAPORE FUND	AGOSTINI ANTONIO	360.415

ASSEMBLEA ORDINARIA

10 MAGGIO 2018

Segreteria Societaria - Ufficio Titoli



Unica convocazione

Esito della votazione sul punto 2

Attribuzione dell'utile di esercizio.

Elenco Favorevoli

SCHEDA	VPC	NOMINATIVO AZIONISTA	DELEGATO	NUMERO DI AZIONI TOTALE
2060		MONSANTO COMP DEFINED CONTRIB AND EMPLOYEE STOCK OWNERSHIP TR	ROSICA MASSIMO	100.145
2273		MONSANTO COMPANY MASTER PENSION TRUST	ROSICA MASSIMO	110.535
1839		MORGAN STANLEY INSTITUTIONAL FD TR - GLOBAL STRATEGIST PTF	AGOSTINI ANTONIO	10.807
1417		MORGAN STANLEY INSTITUTIONAL FUND TR- GL MULTI-ASSET INC PTF	AGOSTINI ANTONIO	348
3789		MORGAN STANLEY INVESTMENT FUNDS	AGOSTINI ANTONIO	530
3802		MORGAN STANLEY INVESTMENT FUNDS	AGOSTINI ANTONIO	2.158
3803		MORGAN STANLEY INVESTMENT FUNDS	AGOSTINI ANTONIO	17.875
3779		MORGAN STANLEY INVESTMENT FUNDS	AGOSTINI ANTONIO	2.606.506
2132		MS FUND LP	AGOSTINI ANTONIO	45.772
2812		MS HORIZONS MULTIACTIVOS GLOBAL	AGOSTINI ANTONIO	203
2811		MS HORIZONS MULTIACTIVOS GLOBAL	AGOSTINI ANTONIO	974
2093		MS TR AGREE UN VAR EMPL BEN PL UNIL US INC & ITS SUB & AFF	AGOSTINI ANTONIO	15.223
13		MSAR SCHRODER	ROSICA MASSIMO	928
1764		MSCI ACWI EX-U.S. IMI INDEX FUND B2	ROSICA MASSIMO	109.241
1642		MSCI EAFE PROV SCREENED INDEX NON - LENDING COMMON TR FUND	ROSICA MASSIMO	26.169
1756		MSCI EQUITY INDEX FUND B-ITALY	ROSICA MASSIMO	1.283.939
328		MSV LIFE P L C	ROSICA MASSIMO	221.541
3184		MTBJ DAIDO LIFE FOREIGN EQUITY MOTHER FD	AGOSTINI ANTONIO	2.620
2609		MUL - LYXOR ITALIA EQUITY PIR	AGOSTINI ANTONIO	110.225
48		MULTI ADVISOR FUNDS INTERNATIONAL EQUITY VALUE FUND	ROSICA MASSIMO	52.352
3008		MULTI SERIES WHOLESALE INTER EQUITIES TR	AGOSTINI ANTONIO	19.921
1369		MULTI-STYLE, MULTI-MANAGER FUNDS PLC	ROSICA MASSIMO	274.519
1699		MULTICOOPERATION SICAV	AGOSTINI ANTONIO	23.801

ASSEMBLEA ORDINARIA

10 MAGGIO 2018

Segreteria Societaria - Ufficio Titoli



Unica convocazione

Esito della votazione sul punto 2

Attribuzione dell'utile di esercizio.

Elenco Favorevoli

SCHEDA	VPC	NOMINATIVO AZIONISTA	DELEGATO	NUMERO DI AZIONI TOTALE
1701		MULTIFLEX SICAV	AGOSTINI ANTONIO	5.658
1704		MULTIFLEX SICAV	AGOSTINI ANTONIO	6.560
1700		MULTIFLEX SICAV	AGOSTINI ANTONIO	149.194
1697		MULTILABEL SICAV	AGOSTINI ANTONIO	100.000
2991		MULTIMIX WHOLESALE INT SHARES TRUST	AGOSTINI ANTONIO	29.466
1696		MULTIOPPORTUNITIES SICAV	AGOSTINI ANTONIO	191.288
788		MULTISMART ACTIONS EURO	AGOSTINI ANTONIO	868
2353		MUNICIPAL EMPLOYEES' ANNUITY AND BENEFIT FUND OF CHICAGO	ROSICA MASSIMO	23.683
211		MVP HEALTH PLAN INC	AGOSTINI ANTONIO	4.200
2989		Mercer Unhedged Overseas Shares Trust	AGOSTINI ANTONIO	21.872
2990		Mercer Unhedged Overseas Shares Trust	AGOSTINI ANTONIO	133.495
847		N 1 RENDEMENT USINOR	AGOSTINI ANTONIO	15.899
2359		NAT WEST BK AS TRUSTEE OF LEGAL & GENERAL EUROPEAN INDEX TR	AGOSTINI ANTONIO	1.500.760
2360		NAT WEST BK PLC AS TRUSTEE OF THE LEGAL & GENERAL INT IND TR	AGOSTINI ANTONIO	133.043
1917		NAT WESTMINSTER BK PLC AS TRUSTEE OF LF PRUDENTIAL EURO QIS FD	ROSICA MASSIMO	406.728
30		NATIONAL BANK TRUST	AGOSTINI ANTONIO	329.104
2164		NATIONAL COUNCIL FOR SOCIAL SECURITY FUND, P.R.C	ROSICA MASSIMO	6.589
2165		NATIONAL COUNCIL FOR SOCIAL SECURITY FUND, P.R.C	ROSICA MASSIMO	11.606
2166		NATIONAL COUNCIL FOR SOCIAL SECURITY FUND, P.R.C	ROSICA MASSIMO	19.014
2163		NATIONAL COUNCIL FOR SOCIAL SECURITY FUND, P.R.C	ROSICA MASSIMO	45.590
2170		NATIONAL COUNCIL FOR SOCIAL SECURITY FUND, P.R.C	ROSICA MASSIMO	152.472
2169		NATIONAL COUNCIL FOR SOCIAL SECURITY FUND, P.R.C	ROSICA MASSIMO	154.433
2173		NATIONAL COUNCIL FOR SOCIAL SECURITY FUND, P.R.C	ROSICA MASSIMO	241.335

ASSEMBLEA ORDINARIA

10 MAGGIO 2018

Segreteria Societaria - Ufficio Titoli



Unica convocazione

Esito della votazione sul punto 2

Attribuzione dell'utile di esercizio.

Elenco Favorevoli

SCHEDA	VPC	NOMINATIVO AZIONISTA	DELEGATO	NUMERO DI AZIONI TOTALE
2171		NATIONAL COUNCIL FOR SOCIAL SECURITY FUND, P.R.C	AGOSTINI ANTONIO	18.876
2172		NATIONAL COUNCIL FOR SOCIAL SECURITY FUND, P.R.C	AGOSTINI ANTONIO	119.477
625		NATIONAL COUNCIL FOR SOCIAL SECURITY FUND.	ROSICA MASSIMO	22.615
340		NATIONAL ELEVATOR INDUSTRY PENSION PLAN	AGOSTINI ANTONIO	118.100
3429		NATIONAL GRID UK PENSION SCHEME	AGOSTINI ANTONIO	132.746
3290		NATIONAL PROVIDENT FUND AS TRUSTEE OF TH	AGOSTINI ANTONIO	14.670
2233		NATIONAL RAILROAD RETIREMENT INVESTMENT TRUST	AGOSTINI ANTONIO	122.067
1969		NATIONAL TRUST FOR SCOTLAND	AGOSTINI ANTONIO	57.286
2319		NATIONAL WESTMINSTER BANK PLC AS TRUSTEE OF KES STRAT INV F	AGOSTINI ANTONIO	17.526
3309		NATIONWIDE INTERNATIONAL INDEX FUND	ROSICA MASSIMO	267.980
753		NATIXIS ACTIONS EUROPE SECTEURS	AGOSTINI ANTONIO	153.538
912		NATIXIS ASSET MANAGEMENT FUNDS	AGOSTINI ANTONIO	20.371
2300		NAV CANADA PENSION PLAN	AGOSTINI ANTONIO	19.560
3016		NAVARRE INVESTISSEMENT	AGOSTINI ANTONIO	22.359
3726		NBIMC EAFE EQUITY INDEX FUND - CLASS N	ROSICA MASSIMO	61.708
309		NBK HSBC EQ 2	AGOSTINI ANTONIO	190.946
310		NBK SSGA EQ 2	ROSICA MASSIMO	53.056
311		NBK UBS EQ	AGOSTINI ANTONIO	42.869
829		NCB-ALAHLI EUROPE INDEX FUND	AGOSTINI ANTONIO	48.698
1374		NEBRASKA PUBLIC EMPLOYEES RETIREMENT SYSTEMS	AGOSTINI ANTONIO	718.051
1973		NEPTUNE INVESTMENT FUNDS - NEPTUNE EUROPEAN OPPORTUNITIES	AGOSTINI ANTONIO	398.709
2552		NESTLE FRANCE EQUILIBRE	AGOSTINI ANTONIO	29.235
1216		NEUBERGER BERMAN ALTERNATIVE FUNDS NB MULTI-ASSET INCOME FUND	ROSICA MASSIMO	1.246

ASSEMBLEA ORDINARIA

10 MAGGIO 2018

Segreteria Societaria - Ufficio Titoli



Unica convocazione

Esito della votazione sul punto 2

Attribuzione dell'utile di esercizio.

Elenco Favorevoli

SCHEDA	VPC	NOMINATIVO AZIONISTA	DELEGATO	NUMERO DI AZIONI TOTALE
1920		NEUBERGER BERMAN GLOBAL ALLOCATION FUND ROSICA MASSIMO		1.312
2844		NEUBERGER BERMAN INVESTM FUNDS PLC AGOSTINI ANTONIO		1.083
2837		NEUBERGER BERMAN INVESTM FUNDS PLC AGOSTINI ANTONIO		5.808
2861		NEUBERGER BERMAN INVESTM FUNDS PLC AGOSTINI ANTONIO		13.183
1984		NEUBERGER BERMAN SYSTEMATIC GLOBAL EQUITY TRUST ROSICA MASSIMO		12.714
746		NEUFLIZE ACTIONS EURO ISR AGOSTINI ANTONIO		188.629
855		NEUFLIZE DYNAMIQUE ISR AGOSTINI ANTONIO		23.382
854		NEUFLIZE EQUILIBRE ISR AGOSTINI ANTONIO		63.600
853		NEUFLIZE MODERE ISR AGOSTINI ANTONIO		13.380
852		NEUFLIZE VIE OPPORTUNITES AGOSTINI ANTONIO		45.000
1781		NEW ENGLANDTEAMSTERS AND TRUCKING INDUSTRY PENSION PLAN ROSICA MASSIMO		84.575
2318		NEW IRELAND ASSURANCE COMPANY PLC ROSICA MASSIMO		5.821
2310		NEW IRELAND ASSURANCE COMPANY PLC ROSICA MASSIMO		10.266
2315		NEW IRELAND ASSURANCE COMPANY PLC ROSICA MASSIMO		12.753
2311		NEW IRELAND ASSURANCE COMPANY PLC ROSICA MASSIMO		23.055
2314		NEW IRELAND ASSURANCE COMPANY PLC ROSICA MASSIMO		28.638
2312		NEW IRELAND ASSURANCE COMPANY PLC ROSICA MASSIMO		94.858
2316		NEW IRELAND ASSURANCE COMPANY PLC ROSICA MASSIMO		102.656
2309		NEW IRELAND ASSURANCE COMPANY PLC ROSICA MASSIMO		216.159
2317		NEW IRELAND ASSURANCE COMPANY PLC ROSICA MASSIMO		277.107
2313		NEW IRELAND ASSURANCE COMPANY PLC ROSICA MASSIMO		846.166
3359		NEW MEXICO STATE INVESTMENT COUNCIL ROSICA MASSIMO		116.893
3689		NEW MEXICO STATE INVESTMENT COUNCIL AGOSTINI ANTONIO		103.864

ASSEMBLEA ORDINARIA

10 MAGGIO 2018

Segreteria Societaria - Ufficio Titoli



Unica convocazione

Esito della votazione sul punto 2

Attribuzione dell'utile di esercizio.

Elenco Favorevoli

SCHEDA	VPC	NOMINATIVO AZIONISTA	DELEGATO	NUMERO DI AZIONI TOTALE
3208		NEW YORK LIFE INSURANCE COMPANY	AGOSTINI ANTONIO	5.313
3324		NEW YORK STATE COMMON RETIREMENT FUND	ROSICA MASSIMO	56.000
3134		NEW YORK STATE COMMON RETIREMENT FUND	AGOSTINI ANTONIO	63.300
3133		NEW YORK STATE COMMON RETIREMENT FUND	AGOSTINI ANTONIO	463.842
1616		NEW YORK STATE TEACHERS RETIREMENT SYSTEM	ROSICA MASSIMO	15.130
1613		NEW YORK STATE TEACHERS RETIREMENT SYSTEM	ROSICA MASSIMO	1.073.739
1615		NEW YORK STATE TEACHERS RETIREMENT SYSTEM	AGOSTINI ANTONIO	64.086
1614		NEW YORK STATE TEACHERS RETIREMENT SYSTEM	AGOSTINI ANTONIO	155.747
2184		NEW ZEALAND SUPERANNUATION FUND	AGOSTINI ANTONIO	69.845
2182		NEW ZEALAND SUPERANNUATION FUND	AGOSTINI ANTONIO	171.961
2183		NEW ZEALAND SUPERANNUATION FUND	AGOSTINI ANTONIO	286.833
2181		NEW ZEALAND SUPERANNUATION FUND	AGOSTINI ANTONIO	294.551
626		NEWBURG NOMINEES LIMITED INVESTORS WHOLESAL	ROSICA MASSIMO	114.371
3579		NFS LIMITED TRAFALGAR COURT	ROSICA MASSIMO	445.341
3120		NFS LIMITED TRAFALGAR COURT	AGOSTINI ANTONIO	62.369
3118		NFS LIMITED TRAFALGAR COURT	AGOSTINI ANTONIO	107.348
1972		NGAM INV FUNDS U.K. ICVC - DNCA EUROPEAN SEL EQ FUND	ROSICA MASSIMO	56.003
2168		NGEE ANN POLYTECHNIC	ROSICA MASSIMO	738
2274		NISSAN NORTH AMERICA, INC. EMPLOYEE RETIREMENT PL MSTR TRUST	AGOSTINI ANTONIO	59.262
142		NKB INVEST GLOBALE AKTIER BASIS	ROSICA MASSIMO	13.067
121		NKB SI CUMULUS VALUE	AGOSTINI ANTONIO	26.875
122		NKB SI VALUE AKTIER	AGOSTINI ANTONIO	379.131
125		NKB SI VALUE EUROPA	AGOSTINI ANTONIO	220.293

ASSEMBLEA ORDINARIA

10 MAGGIO 2018

Segreteria Societaria - Ufficio Titoli



Unica convocazione

Esito della votazione sul punto 2

Attribuzione dell'utile di esercizio.

Elenco Favorevoli

SCHEDA	VPC	NOMINATIVO AZIONISTA	DELEGATO	NUMERO DI AZIONI TOTALE
123		NKB SII EUROPE VALUE	AGOSTINI ANTONIO	63.432
124		NKB SII GLOBAL AKTIER MIN RISIKO	AGOSTINI ANTONIO	21.259
2736		NMM5 GHDE SCH ACCOUNT	AGOSTINI ANTONIO	1.137.186
192		NMPF COL EAFE NMP Q	ROSICA MASSIMO	27.000
2807		NN (L)	AGOSTINI ANTONIO	358.649
132		NN PP1NV NN HOOG DIV AAND FONDS	AGOSTINI ANTONIO	454.455
15		NNIP BM I NNIP INI DIV AANDLIN FD	AGOSTINI ANTONIO	66.091
1864		NOMURA ASSET MANAGEMENT INSTITUTIONAL GLOBAL TRUST	AGOSTINI ANTONIO	11.000
3094		NOMURA TRUST BANKING TRUSTEE NIKKO GLOBA	AGOSTINI ANTONIO	159.665
120		NON US EQUITY MANAGERS PORTFOLIO 1 SERIES	ROSICA MASSIMO	41.669
1863		NORFOLK COUNTY RETIREMENT SYSTEM	AGOSTINI ANTONIO	46.854
496		NORGES BANK	AGOSTINI ANTONIO	1.455.427
2223		NORTHERN FUNDS - INTERNATIONAL EQUITY INDEX FUND	ROSICA MASSIMO	1.046.739
2555		NORTHERN LIGHTS FD TRUST IV	ROSICA MASSIMO	14.176
2278		NORTHERN TRUST GLOBAL INVESTMENTS COLLECTIVE FUNDS TRUST	ROSICA MASSIMO	321.987
2277		NORTHERN TRUST GLOBAL INVESTMENTS COLLECTIVE FUNDS TRUST	ROSICA MASSIMO	1.033.827
2230		NORTHERN TRUST GLOBAL INVESTMENTS COLLECTIVE FUNDS TRUST	ROSICA MASSIMO	3.233.421
2380		NORTHERN TRUST INVESTMENT FUNDS PUBLIC LIMITED COMPANY	ROSICA MASSIMO	1.371
2343		NORTHERN TRUST UCITS COMMON CONTRACTUAL FUND	ROSICA MASSIMO	16.919
2341		NORTHERN TRUST UCITS COMMON CONTRACTUAL FUND	ROSICA MASSIMO	45.698
2342		NORTHERN TRUST UCITS COMMON CONTRACTUAL FUND	ROSICA MASSIMO	614.858
2419		NORTHERN TRUST UCITS FGR FUND	ROSICA MASSIMO	473.236
1427		NORTHROP GRUMMAN CORPORATION VEBA MASTER TRUST I	ROSICA MASSIMO	6.230

ASSEMBLEA ORDINARIA

10 MAGGIO 2018

Segreteria Societaria - Ufficio Titoli



Unica convocazione

Esito della votazione sul punto 2

Attribuzione dell'utile di esercizio.

Elenco Favorevoli

SCHEDA	VPC	NOMINATIVO AZIONISTA	DELEGATO	NUMERO DI AZIONI TOTALE
1431		NORTHWESTERN MUTUAL SERIES FD,INC.-INTERNATIONAL EQ PORTFOLIO ROSICA MASSIMO		1.605.485
1432		NORTHWESTERN MUTUAL SERIES FD,INC.-RESEARCH INTER CORE PORTF ROSICA MASSIMO		327.769
1940		NOTTINGHAMSHIRE COUNTY COUNCIL PENSION FUND AGOSTINI ANTONIO		86.302
1939		NOTTINGHAMSHIRE COUNTY COUNCIL PENSION FUND AGOSTINI ANTONIO		197.738
2062		NOVANT HEALTH, INC AGOSTINI ANTONIO		9.333
289		NSNF PARA EAFE MONTI AGOSTINI ANTONIO		11.314
290		NSNF PARA EAFE PI 1 AGOSTINI ANTONIO		11.000
291		NSNF PARA EAFE PI 2 AGOSTINI ANTONIO		12.687
2231		NTCC COLLECTIVE FUNDS FOR EMPLOYEE BENEFIT TRUSTS ROSICA MASSIMO		85.853
2232		NTCC COLLECTIVE FUNDS FOR EMPLOYEE BENEFIT TRUSTS ROSICA MASSIMO		120.434
2279		NTCC COLLECTIVE FUNDS FOR EMPLOYEE BENEFIT TRUSTS ROSICA MASSIMO		211.213
2280		NTCC COLLECTIVE FUNDS FOR EMPLOYEE BENEFIT TRUSTS ROSICA MASSIMO		298.122
2150		NTCC COLLECTIVE FUNDS FOR GRANTOR TRUSTS ROSICA MASSIMO		30.051
2094		NTCC WELLINGTON EUROPE CONTRARIAN VALUE FUND AFGT ROSICA MASSIMO		42.806
2149		NTGI - QM COMM DAILY ALL COUNTRY WD EX-US EQ INDEX F - LEND ROSICA MASSIMO		114.471
2126		NTGI-QM COMMON DAILY ALL COUNWD EX-US INV MKT INDEX F NONLEND ROSICA MASSIMO		59.028
2144		NTGI-QM COMMON DAILY EAFE INDEX FUND - LENDING ROSICA MASSIMO		193.139
2113		NTGI-QM COMMON DAILY EAFE INDEX FUND - NON LENDING ROSICA MASSIMO		225.338
258		NTMA ISIF ILIM EUROPEAN EQUITY AGOSTINI ANTONIO		90.367
2145		NUCLEAR ELECTRIC INSURANCE LIMITED ROSICA MASSIMO		395.728
2549		NUMERIC EUR EQ FD A SERIES TRU AGOSTINI ANTONIO		14.760
372		NV PERS MELLON CAPITAL INDEX AGOSTINI ANTONIO		776.535
373		NV PERS SSGA EAFE INDEX PUBLIC EMPLOYEES RETIREMENT SYSTEM OF NEVADA ROSICA MASSIMO		497.603

ASSEMBLEA ORDINARIA

10 MAGGIO 2018

Segreteria Societaria - Ufficio Titoli



Unica convocazione

Esito della votazione sul punto 2

Attribuzione dell'utile di esercizio.

Elenco Favorevoli

SCHEDA	VPC	NOMINATIVO AZIONISTA	DELEGATO	NUMERO DI AZIONI TOTALE
374		NV RBIF ALLNCEBRNSTN INTL EQ	AGOSTINI ANTONIO	16.380
3225		NVIT INTERNATIONAL INDEX FUND	ROSICA MASSIMO	333.288
3244		NVIT MULTI-MANAGER INTERNATIONAL VALUE F	AGOSTINI ANTONIO	338.680
143		NYKREDIT INVEST TAKTISK ALLOKERING	ROSICA MASSIMO	24.222
3363		O'SHARES FTSE RUSSELL INTER QUAL DIV ETF	ROSICA MASSIMO	4.262
2745		ODDO BHF	AGOSTINI ANTONIO	86.616
2635		OFI FUND - LYNX REAL ASSTS	AGOSTINI ANTONIO	10.328
2584		OFI MARKET NEUTRAL EQUITY	AGOSTINI ANTONIO	129.550
298		OFTF OFF INTL EQUITY	AGOSTINI ANTONIO	863
70		OICF OICL OCICL NUM GLOB	AGOSTINI ANTONIO	4.390
71		OICF OICL OCICL PZENA	ROSICA MASSIMO	368.768
2275		OKLAHOMA PUBLIC EMPLOYEES RETIREMENT SYSTEM	ROSICA MASSIMO	787.148
627		OLD MUTUAL GLOBAL EQUITY FUND A SUB FUND OF OLD MUTUAL INVESTMENT FUND S SERIES II	ROSICA MASSIMO	297.440
628		OLD MUTUAL GLOBAL EQUITY FUND UK LIMITED	ROSICA MASSIMO	81.638
629		OLD MUTUAL GLOBAL INVESTORS	ROSICA MASSIMO	15.426
630		OLD MUTUAL SCHRODER EUROPEAN ALPHAINCOME FUND A SUB FUND OF OLD MUTUAL SPECIALIS	ROSICA MASSIMO	163.885
20		OLD WESTBURY ALL CAP ESG FUND	AGOSTINI ANTONIO	8.872
2		OLD WESTBURY LARGE CAP STRATEGIES FUND ATTN JUDSON K LA LONDE	AGOSTINI ANTONIO	1.157.186
31		OMAM SEED HOLDINGS LLC	AGOSTINI ANTONIO	1.517
2121		OMEGA FFIP LIMITED PARTNERSHIP	ROSICA MASSIMO	4.011
819		OMPN-P FONDS PROPRES	AGOSTINI ANTONIO	1.980
3302		ON BALANCE 2	ROSICA MASSIMO	120.069
3195		ONEPATH GLOB SHARES LARGE CAP UNHED IN P	AGOSTINI ANTONIO	288.496

ASSEMBLEA ORDINARIA

10 MAGGIO 2018

Segreteria Societaria - Ufficio Titoli



Unica convocazione

Esito della votazione sul punto 2

Attribuzione dell'utile di esercizio.

Elenco Favorevoli

SCHEDA	VPC	NOMINATIVO AZIONISTA	DELEGATO	NUMERO DI AZIONI TOTALE
3194		ONEPATH LOW VOLATILITY GLOBAL EQ IN POOL	AGOSTINI ANTONIO	20.391
1841		ONTARIO TEACHERS PENSION PLAN BOARD	ROSICA MASSIMO	1.148.579
1429		ONTARIO TEACHERS PENSION PLAN BOARD	ROSICA MASSIMO	1.599.385
780		OPCVM SEEYOND EQUITY FACTOR INVESTING EURO	AGOSTINI ANTONIO	9.714
1367		OPENWORLD PUBLIC LIMITED COMPANY	ROSICA MASSIMO	1.596
397		OPERATING ENGINEERS LOCAL 101 PENSION FUND	AGOSTINI ANTONIO	70.229
101		OPPENHEIMER GLOBAL REVENUE ETF	AGOSTINI ANTONIO	2.217
102		OPPENHEIMER INTERNATIONAL REVENUE ETF	AGOSTINI ANTONIO	4.184
2302		OPSEU PENSION PLAN TRUST FUND	AGOSTINI ANTONIO	6.383
2301		OPSEU PENSION PLAN TRUST FUND	AGOSTINI ANTONIO	282.654
1830		ORANGE COUNTY EMPLOYEES RETIREMENT SYSTEM	AGOSTINI ANTONIO	112.365
1185		OREGON PUBLIC EMPLOYEES RETIREMENT SYSTEM	ROSICA MASSIMO	180.255
1793		OREGON PUBLIC EMPLOYEES RETIREMENT SYSTEM	ROSICA MASSIMO	230.609
1792		OREGON PUBLIC EMPLOYEES RETIREMENT SYSTEM	ROSICA MASSIMO	1.449.513
3360		OSSHARES FTSE EUROPE QUALITY DIVIDEND ETF	AGOSTINI ANTONIO	24.263
2322		OSSH#1 TRUST	AGOSTINI ANTONIO	183.502
2345		OVERSTONE COMMON CONTRACTUAL FUND	ROSICA MASSIMO	783.070
2356		OVERSTONE FUND PLC	ROSICA MASSIMO	3.832
2357		OVERSTONE FUND PLC	ROSICA MASSIMO	3.905
2355		OVERSTONE FUND PLC	ROSICA MASSIMO	1.990.892
2372		OVERSTONE UCITS FUND PLC	ROSICA MASSIMO	47.218
2224		OYSTER CREEK NUCLEAR GENERATING STATION QUALIFIED FUND	ROSICA MASSIMO	8.097
1266		PACE ALTERNATIVE STRATEGIES INVESTMENTS	AGOSTINI ANTONIO	44.773

ASSEMBLEA ORDINARIA

10 MAGGIO 2018

Segreteria Societaria - Ufficio Titoli



Unica convocazione

Esito della votazione sul punto 2

Attribuzione dell'utile di esercizio.

Elenco Favorevoli

SCHEDA	VPC	NOMINATIVO AZIONISTA	DELEGATO	NUMERO DI AZIONI TOTALE
1921		PACE INTERNATIONAL EQUITY INVESTMENTS ROSICA MASSIMO		357.549
1809		PACE INTERNATIONAL EQUITY INVESTMENTS ROSICA MASSIMO		716.008
389		PACIFIC LIFE FUNDS PL INTERNATIONAL VALUE FUND ROSICA MASSIMO		202.799
1849		PACIFIC SELECT FUND INTERNATIONAL LARGE CAP PORTFOLIO ROSICA MASSIMO		1.337.324
1848		PACIFIC SELECT FUND INTERNATIONAL VALUE PORTFOLIO ROSICA MASSIMO		2.783.780
901		PALATINE ASSET MANAGEMENT S.A. AGOSTINI ANTONIO		240.000
784		PALATINE MEDITERRANEA SICAV AGOSTINI ANTONIO		6.000
2870		PANAGORA RISK PARITY M.A.C.FD AGOSTINI ANTONIO		2.297
97		PANAGORA RISK PARITY MULTI ASSET MASTER FUND LTD AGOSTINI ANTONIO		50.405
1302		PARAMETRIC INTERNATIONAL EQUITY FUND AGOSTINI ANTONIO		47.373
1320		PARTNERS HEALTHCARE MASTER TRUST FOR ERISA ASSETS ROSICA MASSIMO		127.883
1101		PARTNERS HEALTHCARE SYSTEM INC ROSICA MASSIMO		171.553
2967		PARVEST AGOSTINI ANTONIO		872.651
84		PATRICK R HANS MANNING AND NAPIER AGOSTINI ANTONIO		513
3394		PAVILION INTERNAT FOCUSED EQUITY POOL ROSICA MASSIMO		13.000
40		PB SSGA INTL EQ TAX ROSICA MASSIMO		20.031
2241		PECO ENERGY COMPANY RETIREE MEDICAL TRUST ROSICA MASSIMO		28.742
2651		PEDERSOLI LANFRANCO		1.600
385		PENN SERIES DEV INTL INDEX FUND ROSICA MASSIMO		19.544
1143		PENSION BENEFIT GUARANTY CORPORATION AGOSTINI ANTONIO		489.080
2276		PENSION BOARDS-UNITED CHURCH OF CHRIST AGOSTINI ANTONIO		48.100
1234		PENSION FUND OF SUMITOMO MITSUI BANKING CORPORATION AGOSTINI ANTONIO		14.961
398		PENSION FUND OF THE CHRISTIAN CHURCH DISCIPLES OF CHRIST ROSICA MASSIMO		187.976

ASSEMBLEA ORDINARIA

10 MAGGIO 2018

Segreteria Societaria - Ufficio Titoli



Unica convocazione

Esito della votazione sul punto 2

Attribuzione dell'utile di esercizio.

Elenco Favorevoli

SCHEDA	VPC	NOMINATIVO AZIONISTA	DELEGATO	NUMERO DI AZIONI TOTALE
401		PENSION RESERVES INVESTMENT TRUST FUND AGOSTINI ANTONIO		10.570
399		PENSION RESERVES INVESTMENT TRUST FUND AGOSTINI ANTONIO		648.997
400		PENSION RESERVES INVESTMENT TRUST FUND AGOSTINI ANTONIO		2.025.631
671		PENSIONSKASSE POST AGOSTINI ANTONIO		67.863
676		PENSIONSKASSE POST AGOSTINI ANTONIO		263.733
670		PENSIONSKASSE POST AGOSTINI ANTONIO		280.000
2021		PEOPLE'S BANK OF CHINA ROSICA MASSIMO		139.411
2010		PEOPLE'S BANK OF CHINA ROSICA MASSIMO		228.191
2019		PEOPLE'S BANK OF CHINA ROSICA MASSIMO		368.141
2018		PEOPLE'S BANK OF CHINA ROSICA MASSIMO		414.981
2016		PEOPLE'S BANK OF CHINA ROSICA MASSIMO		805.140
2011		PEOPLE'S BANK OF CHINA AGOSTINI ANTONIO		295.289
2020		PEOPLE'S BANK OF CHINA AGOSTINI ANTONIO		431.677
2017		PEOPLE'S BANK OF CHINA AGOSTINI ANTONIO		1.651.076
2178		PEPSICO CANADA ULC MASTER TRUST ROSICA MASSIMO		106.606
2225		PEPSICO, INC. MASTER TRUST ROSICA MASSIMO		320.027
3395		PERPETUAL PRIVATE INTERNAT SHARE FUND ROSICA MASSIMO		186.852
2595		PERVALOR ACTIONS AGOSTINI ANTONIO		14.945
2647		PETRICCA ALBERTO		1.900
922		PETTELAAR EFFECTENBEW. INZ. SNSRESP. IND. FND AGOSTINI ANTONIO		447.725
921		PETTELAAR EFFECTENBEWAARBEDRIJFNV INZ ACTIAM RESP. INDEX FUND AGOSTINI ANTONIO		82.675
899		PEYREAUX AGOSTINI ANTONIO		8.000
390		PF INTERNATIONAL LARGE CAP FUND ROSICA MASSIMO		76.588

ASSEMBLEA ORDINARIA

10 MAGGIO 2018

Segreteria Societaria - Ufficio Titoli



Unica convocazione

Esito della votazione sul punto 2

Attribuzione dell'utile di esercizio.

Elenco Favorevoli

SCHEDA	VPC	NOMINATIVO AZIONISTA	DELEGATO	NUMERO DI AZIONI TOTALE
166		PFI INTL EQUITY INDEX FUND	AGOSTINI ANTONIO	180.118
167		PFI OVERSEAS FD BHMS	ROSICA MASSIMO	1.412.951
168		PFI OVERSEAS FD PMC	AGOSTINI ANTONIO	168.470
41		PFI SYSTEMATEX INTERNATIONAL FD PGI	AGOSTINI ANTONIO	516
299		PGEF PG E QUALIFIED PANAGORA EAFE	AGOSTINI ANTONIO	51.657
3362		PGIM INVESTMENTS INC	ROSICA MASSIMO	7.593
224		PGTF DR NON US EQUITY GT	AGOSTINI ANTONIO	23.925
300		PGVF SSGA	ROSICA MASSIMO	1.358
387		PHC SSGA EQ	ROSICA MASSIMO	265.400
99		PHILADELPHIA GAS WORKS PENSION PLAN	AGOSTINI ANTONIO	3.368
3080		PI CH - EUROPEAN EX SWISS EQUITIES TRACKER EX SL	AGOSTINI ANTONIO	1.429
1057		PIER 21 GLOBAL EQUITY POOL (SETANTA PIER 21 GLOBAL EQUITY POOL)	AGOSTINI ANTONIO	38.001
1322		PIMCO BALANCED INCOME FUND (CANADA)	AGOSTINI ANTONIO	14.515
1456		PIMCO EQUITY SERIES: PIMCO DIVIDEND AND INCOME FUND	AGOSTINI ANTONIO	67.488
1457		PIMCO EQUITY SERIES: PIMCO RAE FUNDAMENTAL INTERNATIONAL FUND	AGOSTINI ANTONIO	128.612
1449		PIMCO EQUITY SERIES:PIMCO RAFI DYNAMIC MULTI-FACTOR INT EQ ETF	AGOSTINI ANTONIO	6.295
1453		PIMCO FUNDS: GLOBAL INVESTORS SERIES PLC	AGOSTINI ANTONIO	8.534
1452		PIMCO FUNDS: GLOBAL INVESTORS SERIES PLC	AGOSTINI ANTONIO	9.879
1454		PIMCO FUNDS: GLOBAL INVESTORS SERIES PLC	AGOSTINI ANTONIO	62.088
1455		PIMCO RAE FUNDAMENTAL INTERNATIONAL FUND LLC	AGOSTINI ANTONIO	208.288
631		PINEBRIDGE FUND SERIES PINEBRIDGE EUROPE EQUITY FUND	AGOSTINI ANTONIO	101.165
1555		PINEBRIDGE GLOBAL FUNDS	AGOSTINI ANTONIO	19.962
112		PINEBRIDGE GLOBAL TRUST	ROSICA MASSIMO	42.388

ASSEMBLEA ORDINARIA

10 MAGGIO 2018

Segreteria Societaria - Ufficio Titoli



Unica convocazione

Esito della votazione sul punto 2

Attribuzione dell'utile di esercizio.

Elenco Favorevoli

SCHEDA	VPC	NOMINATIVO AZIONISTA	DELEGATO	NUMERO DI AZIONI TOTALE
2621		PIONEER INVESTMENTS TOTAL RET.	AGOSTINI ANTONIO	51.740
275		PITTSBURGH THEOLOGICAL SEMINARY OF THE PRESBYTERIAN CHURCH	AGOSTINI ANTONIO	9.610
900		PJD	AGOSTINI ANTONIO	7.500
1993		PLATINUM INTERNATIONAL FUND	ROSICA MASSIMO	670.872
353		PLUMBERS AND PIPEFITTERS NATIONAL PENSION PLAN	ROSICA MASSIMO	124.810
3278		PLUMBING & MECHANICAL SERV (UK) INDUSTRY	ROSICA MASSIMO	48.711
1218		PLYMOUTH COUNTY RETIREMENT ASSOCIATION	AGOSTINI ANTONIO	6.674
356		PMPT INKA FONDS	ROSICA MASSIMO	59.361
357		PMPT INKA FONDS	ROSICA MASSIMO	80.774
3511		POINCARÉ II	ROSICA MASSIMO	3.500
381		POOL RE JPM REI EQUITY	AGOSTINI ANTONIO	8.092
382		POOL RE L AND G MSCI EQ	AGOSTINI ANTONIO	53.247
3372		POWER CORPORATION SUPERANNUATION PLAN	ROSICA MASSIMO	68.274
149		POWERSHARES GLOBAL FUNDS IRELAND PLC	ROSICA MASSIMO	9.903
212		POWERSHARES PUREBETA FTSE DEVELOPED EX NORTHAMERICA PORTFOLIO	ROSICA MASSIMO	397
19		POWERSHARES S AND P GLOBAL EX CANADA HIGH DIVIDEND LOW VOLATILITY INDEX ETF	ROSICA MASSIMO	7.911
118		POWERSHARES S AND P INTERNATIONAL DEVELOPED HIGH DIVIDEND LOW VOLATILITY PORTFOLIO	ROSICA MASSIMO	4.205
632		PRECOCITY MASTER FUND L.P C/O WALKERS CORPORATE LIMITED	ROSICA MASSIMO	500.000
891		PREDICA ISR EUROPE	AGOSTINI ANTONIO	22.573
760		PREDIQUANT EUROCROISSANCE A2	AGOSTINI ANTONIO	59.012
2229		PRESBYTERIAN CHURCH (USA) FOUNDATION	ROSICA MASSIMO	16.662
2374		PRESCIENT ICAV	AGOSTINI ANTONIO	36.625
1773		PRINCE GEORGES COUNTY SUPPLEMENTAL PENSION PLAN	AGOSTINI ANTONIO	13.900

ASSEMBLEA ORDINARIA

10 MAGGIO 2018

Segreteria Societaria - Ufficio Titoli



Unica convocazione

Esito della votazione sul punto 2

Attribuzione dell'utile di esercizio.

Elenco Favorevoli

SCHEDA	VPC	NOMINATIVO AZIONISTA	DELEGATO	NUMERO DI AZIONI TOTALE
1458		PRINCIPAL DIVERSIFIED REAL ASSET CIT	AGOSTINI ANTONIO	90.202
405		PRINCIPAL FUNDS INC MULTIMANAGER EQUITY LONG SHORT FUND	AGOSTINI ANTONIO	38.683
98		PRINCIPAL FUNDS INC DIVERSIFIED REAL ASSET FUND	AGOSTINI ANTONIO	277.538
2122		PRO-GEN INVESTMENTS LLC	AGOSTINI ANTONIO	14.445
2606		PROTEC BTP	ROSICA MASSIMO	5.788
1768		PROXY TEAM PARAMETRIC PORTFOLIO ASSOCIATES	AGOSTINI ANTONIO	982
3706		PRUDENTIAL ASSURANCE COMPANY LTD	ROSICA MASSIMO	37.566
3709		PRUDENTIAL ASSURANCE COMPANY LTD	ROSICA MASSIMO	86.157
3707		PRUDENTIAL ASSURANCE COMPANY LTD	ROSICA MASSIMO	238.405
3704		PRUDENTIAL ASSURANCE COMPANY LTD	ROSICA MASSIMO	4.210.309
456		PRUDENTIAL INVESTMENT PORTFOLIO 2 PRUDENTIAL QMA INTL DEVELOPED MRKTS INDEX FUND	ROSICA MASSIMO	5.438
155		PRUDENTIAL INVESTMENT PORTFOLIOS INC PRUDENTIAL BALANCED FUND	ROSICA MASSIMO	5.087
3708		PRUDENTIAL PENSIONS LIMITED	ROSICA MASSIMO	36.045
3705		PRUDENTIAL PENSIONS LIMITED	ROSICA MASSIMO	107.865
1620		PRUDENTIAL RETIREMENT INSURANCE & ANNUITY COMPANY	ROSICA MASSIMO	14.930
1621		PRUDENTIAL RETIREMENT INSURANCE & ANNUITY COMPANY	ROSICA MASSIMO	47.025
1619		PRUDENTIAL RETIREMENT INSURANCE & ANNUITY COMPANY	ROSICA MASSIMO	151.343
1618		PRUDENTIAL RETIREMENT INSURANCE & ANNUITY COMPANY	AGOSTINI ANTONIO	144.603
151		PS FTSE RAFI DEVEL MAR EX US PORT	ROSICA MASSIMO	467.543
148		PS FTSERAFI EU UCITS ETF BNYMTCIL	ROSICA MASSIMO	7.383
263		PS S AND P INTER DVP LOW VOLATILITY	ROSICA MASSIMO	177.115
196		PS6F GOTHAM 400 INTL	AGOSTINI ANTONIO	10.219
195		PS6F STATE STREET INTL EQ	ROSICA MASSIMO	135.384

ASSEMBLEA ORDINARIA

10 MAGGIO 2018

Segreteria Societaria - Ufficio Titoli



Unica convocazione

Esito della votazione sul punto 2

Attribuzione dell'utile di esercizio.

Elenco Favorevoli

SCHEDA	VPC	NOMINATIVO AZIONISTA	DELEGATO	NUMERO DI AZIONI TOTALE
277		PUBLIC EMPLOYEE RETIREMENT SYSTEM OF IDAHO ROSICA MASSIMO		408.149
278		PUBLIC EMPLOYEE RETIREMENT SYSTEM OF IDAHO ROSICA MASSIMO		807.481
276		PUBLIC EMPLOYEE RETIREMENT SYSTEM OF IDAHO AGOSTINI ANTONIO		128.066
2344		PUBLIC EMPLOYEES RETIREMENT ASSOCIATION OF COLORADO ROSICA MASSIMO		649.610
2251		PUBLIC EMPLOYEES RETIREMENT ASSOCIATION OF COLORADO ROSICA MASSIMO		1.813.091
429		PUBLIC EMPLOYEES RETIREMENT ASSOCIATION OF NEW MEXICO ROSICA MASSIMO		141.130
152		PUBLIC EMPLOYEES RETIREMENT ASSOCIATION OF NEW MEXICO AGOSTINI ANTONIO		273.191
136		PUBLIC EMPLOYEES RETIREMENT SYSTEM OF MISSISSIPPI ROSICA MASSIMO		358.402
417		PUBLIC EMPLOYEES RETIREMENT SYSTEM OF MISSISSIPPI AGOSTINI ANTONIO		103.020
3267		PUBLIC EMPLOYEES RETIREMENT SYSTEM OF OHIO ROSICA MASSIMO		129.549
3269		PUBLIC EMPLOYEES RETIREMENT SYSTEM OF OHIO ROSICA MASSIMO		150.530
3268		PUBLIC EMPLOYEES RETIREMENT SYSTEM OF OHIO ROSICA MASSIMO		869.002
408		PUBLIC SCHOOL TEACHERS PENSION AND RETIREMENT FUND OF CHICAGO AGOSTINI ANTONIO		6.900
1068		PUBLIC SECTOR PENSION INVESTMENT BOARD AGOSTINI ANTONIO		150.699
1069		PUBLIC SECTOR PENSION INVESTMENT BOARD AGOSTINI ANTONIO		189.348
1070		PUBLIC SECTOR PENSION INVESTMENT BOARD AGOSTINI ANTONIO		975.908
1150		PUTNAM DYNAMIC ASSET ALLOCATION BALANCED FUND ROSICA MASSIMO		149.709
1151		PUTNAM DYNAMIC ASSET ALLOCATION CONSERVATIVE FUND ROSICA MASSIMO		50.467
1169		PUTNAM DYNAMIC ASSET ALLOCATION EQUITY FUND ROSICA MASSIMO		8.201
1149		PUTNAM DYNAMIC ASSET ALLOCATION GROWTH FUND ROSICA MASSIMO		229.126
1145		PUTNAM DYNAMIC RISK ALLOCATION FUND ROSICA MASSIMO		9.333
1147		PUTNAM EUROPE EQUITY FUND ROSICA MASSIMO		227.244
1146		PUTNAM INTERNATIONAL CORE EQUITY FUND, LP ROSICA MASSIMO		32.125

ASSEMBLEA ORDINARIA

10 MAGGIO 2018

Segreteria Societaria - Ufficio Titoli



Unica convocazione

Esito della votazione sul punto 2

Attribuzione dell'utile di esercizio.

Elenco Favorevoli

SCHEDA	VPC	NOMINATIVO AZIONISTA	DELEGATO	NUMERO DI AZIONI TOTALE
1154		PUTNAM INTERNATIONAL EQUITY FUND	ROSICA MASSIMO	765.574
1152		PUTNAM INVESTMENT FUNDS - PUTNAM RESEARCH FUND	ROSICA MASSIMO	47.550
1160		PUTNAM RETIREMENT ADVANTAGE GAA BALANCE PORTFOLIO	ROSICA MASSIMO	55.109
1161		PUTNAM RETIREMENT ADVANTAGE GAA CONSERVATIVE PORTFOLIO	ROSICA MASSIMO	18.300
1163		PUTNAM RETIREMENT ADVANTAGE GAA EQUITY PORTFOLIO	ROSICA MASSIMO	27.979
1159		PUTNAM RETIREMENT ADVANTAGE GAA GROWTH PORTFOLIO	ROSICA MASSIMO	95.396
1162		PUTNAM RETIREMENT ADVANTAGE GAA INCOME STRATEGIES PORTFOLIO	ROSICA MASSIMO	11.699
1164		PUTNAM TOTAL RETURN FUND, LLC	ROSICA MASSIMO	8.209
1158		PUTNAM TOTAL RETURN TRUST	ROSICA MASSIMO	19.464
1148		PUTNAM VARIABLE TRUST - PUTNAM VT GLOBAL ASSET ALLOCATION F	ROSICA MASSIMO	7.921
1153		PUTNAM VARIABLE TRUST - PUTNAM VT INTERNATIONAL EQUITY FUND	ROSICA MASSIMO	197.305
1155		PUTNAM VARIABLE TRUST - PUTNAM VT RESEARCH FUND	ROSICA MASSIMO	7.733
1157		PUTNAM VT GEORGE PUTNAM BALANCED FUND	ROSICA MASSIMO	13.652
1463		PUTNAM WORLD TRUST	ROSICA MASSIMO	10.752
2142		PZENA INTER EX-US FOCUSED VALUE FD DST, A SER OF PZENA VAL FDS	ROSICA MASSIMO	50.334
2148		PZENA INTERNATIONAL VALUE SERVICE	ROSICA MASSIMO	4.663
207		PZENA INVESTMENT MGT	ROSICA MASSIMO	178.988
3436		PZENA VALUE FUNDS PL	ROSICA MASSIMO	7.110
3438		PZENA VALUE FUNDS PL	ROSICA MASSIMO	132.600
2091		PZENA VALUE GROUP TRUST	ROSICA MASSIMO	57.276
2092		PZENA VALUE GROUP TRUST	ROSICA MASSIMO	176.750
2146		PZENA VALUE TRUST	ROSICA MASSIMO	51.584
3090		Pictet-Europe Index	AGOSTINI ANTONIO	8.288

ASSEMBLEA ORDINARIA

10 MAGGIO 2018

Segreteria Societaria - Ufficio Titoli



Unica convocazione

Esito della votazione sul punto 2

Attribuzione dell'utile di esercizio.

Elenco Favorevoli

SCHEDA	VPC	NOMINATIVO AZIONISTA	DELEGATO	NUMERO DI AZIONI TOTALE
3092		Pictet-Europe Index	AGOSTINI ANTONIO	8.720
2187		QIC INTERNATIONAL EQUITIES FUND	ROSICA MASSIMO	20.299
1995		QSUPER	ROSICA MASSIMO	42.889
1996		QSUPER	ROSICA MASSIMO	212.364
1049		QUADRUS INTERNATIONAL EQUITY FUND (PUTNAM)	ROSICA MASSIMO	73.469
3099		QUAESTIO CAPITAL FUND	AGOSTINI ANTONIO	312.571
2192		QUEENSLAND INVESTMENT TRUST NO.2	ROSICA MASSIMO	44.447
3127		QUEENSLAND LOCAL GOVERNMENT SUPERANNUATI	AGOSTINI ANTONIO	60.586
835		QUERCUS	AGOSTINI ANTONIO	348.227
858		R PHARMA DVSF	AGOSTINI ANTONIO	70.000
723		R PORTFOLIOS	AGOSTINI ANTONIO	8.486
927		R.K. MELLON INTERNATIONAL FUND.	ROSICA MASSIMO	27.100
926		R.K. MELLON INTERNATIONAL FUND.	ROSICA MASSIMO	78.769
3670		RAGS-FUNDMASTER	AGOSTINI ANTONIO	18.977
2128		RAMI PARTNERS, LLC	ROSICA MASSIMO	58.115
2129		RAMI PARTNERS, LLC	AGOSTINI ANTONIO	101.834
1659		RAS LUX FUND	AGOSTINI ANTONIO	33.000
3382		RBC INTERNATIONAL EQUITY INDEX ETF	ROSICA MASSIMO	53.150
3096		RBC INVESTOR SERVICES BANK FRANCE-UCITS CLIENTS ACCOUNT	AGOSTINI ANTONIO	13.088
3432		RBC ISB - DAS SA	ROSICA MASSIMO	15.912
3434		RBC ISB - FIA AVANTAGES FISCAUX	ROSICA MASSIMO	544.178
3433		RBC ISB - MMA VIE SA	ROSICA MASSIMO	1.222.683
3430		RBC ISB - OPC UCIT	ROSICA MASSIMO	964.595

ASSEMBLEA ORDINARIA

10 MAGGIO 2018

Segreteria Societaria - Ufficio Titoli



Unica convocazione

Esito della votazione sul punto 2

Attribuzione dell'utile di esercizio.

Elenco Favorevoli

SCHEDA	VPC	NOMINATIVO AZIONISTA	DELEGATO	NUMERO DI AZIONI TOTALE
3101		RBC ISB sub a/c RBC INVESTOR SERVICES BANK FRANCE AIMFD AGOSTINI ANTONIO		100.038
3384		RBC O SHAUGHNESSY GLOBAL EQUITY FUND AGOSTINI ANTONIO		6.589
3385		RBC O SHAUGHNESSY INTERNATIONAL EQUITY FUND AGOSTINI ANTONIO		277.551
3383		RBC PRIVATE OVERSEAS EQUITY POOL AGOSTINI ANTONIO		265.241
216		RBS OLDFIELD AGOSTINI ANTONIO		1.591.210
219		RBS PZENA AGOSTINI ANTONIO		861.350
73		RCB AVOIRS FIA AGOSTINI ANTONIO		425.700
72		RCB AVOIRS OPCVM AGOSTINI ANTONIO		1.261.627
2127		RDM LIQUID LLC AGOSTINI ANTONIO		36.563
3406		REASSURE LIMITED AGOSTINI ANTONIO		744.219
633		REDWOOD POINT ORION MASTER FUND LTD - INTL EQUITY SLEEVE AGOSTINI ANTONIO		55
3049		REGARD ACTIONS DEVELOPPEMENT DURABLE AGOSTINI ANTONIO		210.000
3048		REGARD ACTIONS EURO AGOSTINI ANTONIO		400.000
3376		REGIME DE RETRAITE D HYDRO QUEBEC ROSICA MASSIMO		200.569
1812		REGIME DE RETRAITE DE L'UNIVERSITE DE MONTREAL ROSICA MASSIMO		309.824
1060		RENAISSANCE GLOBAL EQUITY PRIVATE POOL ROSICA MASSIMO		6.358
1088		RENAISSANCE GLOBAL VALUE FUND ROSICA MASSIMO		38.278
1056		RESOLUTE FOREIGN EQUITY MASTER TRUST FUND ROSICA MASSIMO		480.449
1630		RESOURCE STOCK INDEX COMMON TRUST FUND ROSICA MASSIMO		89.947
3613		RETIREMENT INCOME PLAN OF SAUDI ARABIAN ROSICA MASSIMO		44.671
3229		RETIREMENT INCOME PLAN OF SAUDI ARABIAN OIL COMPANY ROSICA MASSIMO		7.589
3368		RETIREMENT PLAN FOR EMPLOYEES OF AETNA INC AGOSTINI ANTONIO		6.345
3366		RETIREMENT PLAN FOR EMPLOYEES OF AETNA INC AGOSTINI ANTONIO		42.871

ASSEMBLEA ORDINARIA

10 MAGGIO 2018

Segreteria Societaria - Ufficio Titoli



Unica convocazione

Esito della votazione sul punto 2

Attribuzione dell'utile di esercizio.

Elenco Favorevoli

SCHEDA	VPC	NOMINATIVO AZIONISTA	DELEGATO	NUMERO DI AZIONI TOTALE
3152		RETIREMENT PLAN FOR EMPLOYEES OF AETNA INC AGOSTINI ANTONIO		240.800
1464		RETIREMNT & SEC PROG. & SAVNGS PLN OF NTCA & ITS MBRS MSTR TST AGOSTINI ANTONIO		31.772
3253		REYNOLDS AMERICAN DEFINED BENEFIT MASTER AGOSTINI ANTONIO		255.249
1384		RHUMBLINE INTERNATIONAL POOLED INDEX TRUST AGOSTINI ANTONIO		32.822
1059		RICHARD KING MELLON FOUNDATION ROSICA MASSIMO		49.711
3097		ROBECO CAPITAL GROWTH FUNDS AGOSTINI ANTONIO		583.577
2421		ROBECO INSTITUTIONAL UMBRELLA FUND AGOSTINI ANTONIO		33.639
2420		ROBECO INSTITUTIONAL UMBRELLA FUND AGOSTINI ANTONIO		213.122
634		ROBECO UMBRELLA FUND I N.V. AGOSTINI ANTONIO		21.542
635		ROBECO UMBRELLA FUND I N.V. - ROBECO GLOBAL AC MULTI-FACTOR EQUITIES FUND AGOSTINI ANTONIO		137.890
1120		ROBERT L MCNEIL COMPLEX TRUST ROSICA MASSIMO		82.690
1330		ROCHE U.S. RETIREMENT PLANS MASTER TRUST AGOSTINI ANTONIO		113.318
3168		ROCKEFELLER & CO., INC AGOSTINI ANTONIO		166.452
697		ROSATI GIUSEPPINA DORI CARLO		1.120
3055		ROSENBERG EUROBLOC AGOSTINI ANTONIO		62.300
908		ROSSETTI RAUL FERNANDO TREVISAN DARIO		800
464		ROSSI FRANCESCO PAOLO ROSARIO		30.750
894		ROTONDE AGOSTINI ANTONIO		45.000
636		ROUNDTABLE EVERKEY GLOBAL FOCUS FUND C/O WELLS CAPITAL MANAGEMENT INCORPORATED AGOSTINI ANTONIO		45.003
220		ROWF GT ACWI EX US AGOSTINI ANTONIO		853.407
3417		ROYAL LONDON GROUP PENSION SCHEME ROSICA MASSIMO		64.822
3510		RP FAMILY ROSICA MASSIMO		764
1669		RP RENDITE PLUS AGOSTINI ANTONIO		19.276

ASSEMBLEA ORDINARIA

10 MAGGIO 2018

Segreteria Societaria - Ufficio Titoli



Unica convocazione

Esito della votazione sul punto 2

Attribuzione dell'utile di esercizio.

Elenco Favorevoli

SCHEDA	VPC	NOMINATIVO AZIONISTA	DELEGATO	NUMERO DI AZIONI TOTALE
1667	RP RENDITE PLUS		AGOSTINI ANTONIO	22.310
1668	RP RENDITE PLUS		AGOSTINI ANTONIO	30.993
233	RTC EMULATION		ROSICA MASSIMO	34.899
1366	RUSSELL COMMON CONTRACTUAL FUND		ROSICA MASSIMO	11.260
1365	RUSSELL COMMON CONTRACTUAL FUND		ROSICA MASSIMO	12.559
1755	RUSSELL DEVELOPED EX-U.S. LARGE CAP INDEX FUND B		ROSICA MASSIMO	16.774
1763	RUSSELL DEVELOPED LARGE CAP EM GEOEXPOSURE INDEX FUND B		ROSICA MASSIMO	41.583
1490	RUSSELL INSTITUTIONAL FUNDS,LLC-RUSSELL GLOB EQ PLUS FUND		ROSICA MASSIMO	6.003
1488	RUSSELL INSTITUTIONAL FUNDS,LLC-RUSSELL INTL EQUITY FUND		ROSICA MASSIMO	17.411
1489	RUSSELL INSTITUTIONAL FUNDS,LLC-RUSSELL INTL EQUITY FUND		ROSICA MASSIMO	162.938
1400	RUSSELL INV MULTI-ASSET FACTOR EXPOSURE FUND		ROSICA MASSIMO	29.775
1267	RUSSELL INVESTMENT COMPANY - RUSSELL INTERN DEVELOPED MKT F		ROSICA MASSIMO	3.390
1810	RUSSELL INVESTMENT COMPANY - RUSSELL INTERN DEVELOPED MKT F		ROSICA MASSIMO	854.265
1351	RUSSELL INVESTMENT COMPANY II PLC		ROSICA MASSIMO	3.376
1784	RUSSELL INVESTMENT COMPANY II PLC		ROSICA MASSIMO	40.610
1831	RUSSELL INVESTMENT COMPANY II PLC		ROSICA MASSIMO	55.090
1832	RUSSELL INVESTMENT COMPANY II PLC		ROSICA MASSIMO	59.666
1783	RUSSELL INVESTMENT COMPANY II PLC		ROSICA MASSIMO	77.693
1782	RUSSELL INVESTMENT COMPANY II PLC		ROSICA MASSIMO	233.474
1352	RUSSELL INVESTMENT COMPANY IV PLC		ROSICA MASSIMO	14.000
1356	RUSSELL INVESTMENT COMPANY IV PLC		ROSICA MASSIMO	37.475
1353	RUSSELL INVESTMENT COMPANY IV PLC		ROSICA MASSIMO	111.329
1319	RUSSELL INVESTMENT COMPANY MULTIFACTOR INTERNATIONAL EQUITY F		ROSICA MASSIMO	94.835

ASSEMBLEA ORDINARIA

10 MAGGIO 2018

Segreteria Societaria - Ufficio Titoli



Unica convocazione

Esito della votazione sul punto 2

Attribuzione dell'utile di esercizio.

Elenco Favorevoli

SCHEDA	VPC	NOMINATIVO AZIONISTA	DELEGATO	NUMERO DI AZIONI TOTALE
1422		RUSSELL INVESTMENT COMPANY PLC	ROSICA MASSIMO	4.609
1421		RUSSELL INVESTMENT COMPANY PLC	ROSICA MASSIMO	25.470
1349		RUSSELL INVESTMENT COMPANY PLC	ROSICA MASSIMO	25.760
1833		RUSSELL INVESTMENT COMPANY PLC	ROSICA MASSIMO	29.039
1835		RUSSELL INVESTMENT COMPANY PLC	ROSICA MASSIMO	57.370
1425		RUSSELL INVESTMENT COMPANY PLC	ROSICA MASSIMO	92.206
1836		RUSSELL INVESTMENT COMPANY PLC	ROSICA MASSIMO	121.141
1834		RUSSELL INVESTMENT COMPANY PLC	ROSICA MASSIMO	222.789
1423		RUSSELL INVESTMENT COMPANY PLC	ROSICA MASSIMO	233.316
1198		RUSSELL INVESTMENT COMPANY PLC	ROSICA MASSIMO	310.187
1199		RUSSELL INVESTMENT COMPANY PLC	ROSICA MASSIMO	1.586.134
1268		RUSSELL INVESTMENT COMPANY	RUSSELL GLOBAL EQUITY FUND ROSICA MASSIMO	46.569
1318		RUSSELL INVESTMENT COMPANY	RUSSELL MULTI-STRATEGY INCOME FUND ROSICA MASSIMO	16.758
1317		RUSSELL INVESTMENT COMPANY	RUSSELL TAX-MANAGED INTL EQ FUND ROSICA MASSIMO	290.763
1368		RUSSELL INVESTMENT COMPANY V PLC	ROSICA MASSIMO	186.237
1316		RUSSELL INVESTMENT FUNDS INTERNATIONAL DEVELOPED MARKETS FUND	ROSICA MASSIMO	1.040
1819		RUSSELL INVESTMENT FUNDS INTERNATIONAL DEVELOPED MARKETS FUND	ROSICA MASSIMO	146.305
1491		RUSSELL INVESTMENTS GLOBAL EQUITY FUND	ROSICA MASSIMO	6.532
1483		RUSSELL INVESTMENTS GLOBAL EQUITY POOL	ROSICA MASSIMO	5.476
1988		RUSSELL INVESTMENTS GLOBAL OPPORTUNITIES FUND	ROSICA MASSIMO	65.280
1981		RUSSELL INVESTMENTS GLOBAL OPPORTUNITIES FUND	ROSICA MASSIMO	76.478
1980		RUSSELL INVESTMENTS INTERNATIONAL SHARES FUND	ROSICA MASSIMO	17.087
1986		RUSSELL INVESTMENTS INTERNATIONAL SHARES FUND	ROSICA MASSIMO	23.090

ASSEMBLEA ORDINARIA

10 MAGGIO 2018

Segreteria Societaria - Ufficio Titoli



Unica convocazione

Esito della votazione sul punto 2

Attribuzione dell'utile di esercizio.

Elenco Favorevoli

SCHEDA	VPC	NOMINATIVO AZIONISTA	DELEGATO	NUMERO DI AZIONI TOTALE
1987		RUSSELL INVESTMENTS LOW CARBON GLOBAL SHARES FUND ROSICA MASSIMO		15.943
1487		RUSSELL INVESTMENTS MULTI-FACTOR INTERNATIONAL EQUITY POOL ROSICA MASSIMO		5.172
1494		RUSSELL INVESTMENTS OVERSEAS EQUITY FUND ROSICA MASSIMO		590
1492		RUSSELL INVESTMENTS OVERSEAS EQUITY FUND ROSICA MASSIMO		10.282
1493		RUSSELL INVESTMENTS OVERSEAS EQUITY FUND ROSICA MASSIMO		92.152
1486		RUSSELL INVESTMENTS OVERSEAS EQUITY POOL ROSICA MASSIMO		980
1484		RUSSELL INVESTMENTS OVERSEAS EQUITY POOL ROSICA MASSIMO		16.821
1485		RUSSELL INVESTMENTS OVERSEAS EQUITY POOL ROSICA MASSIMO		153.915
1797		RUSSELL TRUST CO COMMINGLED EMPLOYEE BENEFIT FUNDS TRUST ROSICA MASSIMO		8.180
1207		RUSSELL TRUST CO COMMINGLED EMPLOYEE BENEFIT FUNDS TRUST ROSICA MASSIMO		15.020
1208		RUSSELL TRUST CO COMMINGLED EMPLOYEE BENEFIT FUNDS TRUST ROSICA MASSIMO		17.344
1798		RUSSELL TRUST CO COMMINGLED EMPLOYEE BENEFIT FUNDS TRUST ROSICA MASSIMO		86.452
1197		RUSSELL TRUST CO COMMINGLED EMPLOYEE BENEFIT FUNDS TRUST ROSICA MASSIMO		143.657
1796		RUSSELL TRUST CO COMMINGLED EMPLOYEE BENEFIT FUNDS TRUST ROSICA MASSIMO		966.441
2563		RWC FUNDS	AGOSTINI ANTONIO	235.754
2547		RWC FUNDS	AGOSTINI ANTONIO	275.695
2546		RWC FUNDS	AGOSTINI ANTONIO	288.372
63		RWSF CIT ACWI	AGOSTINI ANTONIO	592.779
64		RWSF CIT ACWIEXUS	AGOSTINI ANTONIO	194.929
65		RWSF CIT EAFE	AGOSTINI ANTONIO	747.398
337		RZSF3002 NON US EQ MONDRIAN	ROSICA MASSIMO	380.871
3079		Raiffeisen Index Fonds	AGOSTINI ANTONIO	1.679
3084		Raiffeisen Index Fonds	AGOSTINI ANTONIO	54.606

ASSEMBLEA ORDINARIA

10 MAGGIO 2018

Segreteria Societaria - Ufficio Titoli



Unica convocazione

Esito della votazione sul punto 2

Attribuzione dell'utile di esercizio.

Elenco Favorevoli

SCHEDA	VPC	NOMINATIVO AZIONISTA	DELEGATO	NUMERO DI AZIONI TOTALE
234		SAEF SCE PANAGORA QUAL	AGOSTINI ANTONIO	60.448
2891		SAEV MASTERFONDS INKA	AGOSTINI ANTONIO	17.100
2888		SAEV MASTERFONDS INKA	AGOSTINI ANTONIO	20.159
2890		SAEV MASTERFONDS INKA	AGOSTINI ANTONIO	59.000
876		SAFRAN MIXTE	AGOSTINI ANTONIO	11.903
3064		SAINT MARTIN 2	AGOSTINI ANTONIO	247.872
3061		SAINT MARTIN 4	AGOSTINI ANTONIO	254.000
1861		SAINT-GOBAIN CORPORATION DEFINED BENEFIT MASTER TRUST	ROSICA MASSIMO	95.869
3057		SAKKARAH 7	AGOSTINI ANTONIO	56.423
2130		SALIX, LLC	ROSICA MASSIMO	2.858
2283		SALT RIVER PIMA-MARICOPA INDIAN COMMUNITY	ROSICA MASSIMO	68.143
1799		SAN DIEGO CITY EMPLOYEES' RETIREMENT SYSTEM	ROSICA MASSIMO	349.187
104		SAN FRANCISCO CITY AND COUNTY EMPLOYEES RETIREMENT SYSTEM	AGOSTINI ANTONIO	260.392
103		SAN FRANCISCO CITY AND COUNTY EMPLOYEES RETIREMENT SYSTEM	AGOSTINI ANTONIO	542.610
1299		SAN JOSE FEDERATED RETIREE HEALTH CARE TRUST FUND	AGOSTINI ANTONIO	4.333
2282		SAN MATEO COUNTY EMPLOYEES RETIREMENT ASSOCIATION	ROSICA MASSIMO	323.592
2156		SANABIL INTERNATIONAL INVESTMENTS COMPANY	ROSICA MASSIMO	71.763
2856		SANLAM GLOBAL FUNDS PLC	AGOSTINI ANTONIO	85.022
3620		SANLAM LIFE AND PENSIONS UK LIMITED	AGOSTINI ANTONIO	41.818
2855		SANLAM UNIVERSAL FUNDS PLC	AGOSTINI ANTONIO	56.151
2863		SANLAM UNIVERSAL FUNDS PLC/SANLAM MANAGED RISK FUND TRANS	AGOSTINI ANTONIO	335.524
2586		SAPHIR INVEST	AGOSTINI ANTONIO	26.726
3125		SAS TRUSTEE CORPORATION	AGOSTINI ANTONIO	51.066

ASSEMBLEA ORDINARIA

10 MAGGIO 2018

Segreteria Societaria - Ufficio Titoli



Unica convocazione

Esito della votazione sul punto 2

Attribuzione dell'utile di esercizio.

Elenco Favorevoli

SCHEDA	VPC	NOMINATIVO AZIONISTA	DELEGATO	NUMERO DI AZIONI TOTALE
3130		SAS TRUSTEE CORPORATION	AGOSTINI ANTONIO	70.859
3129		SAS TRUSTEE CORPORATION	AGOSTINI ANTONIO	81.535
3235		SBC MASTER PENSION TRUST	ROSICA MASSIMO	133.526
3248		SBC MASTER PENSION TRUST	ROSICA MASSIMO	455.371
3254		SBC MASTER PENSION TRUST SBC MASTER PENSION TRUST 208	ROSICA MASSIMO	60.052
217		SBSA GEPF BLACKROCK EQUITY	ROSICA MASSIMO	257.040
75		SBSA TSTEE SAN GLOB EQ FND FCPL	ROSICA MASSIMO	81.869
235		SCEF MONDRIAN	ROSICA MASSIMO	183.609
418		SCHOOL EMPLOYEES RETIREMENT SYSTME OF OHIO	AGOSTINI ANTONIO	271.431
3329		SCHRODER ADVANCED BETA GLOBAL EQUITY SMA	ROSICA MASSIMO	19.986
3772		SCHRODER ALTERNATIVE SOLUTIONS	AGOSTINI ANTONIO	2.335
3771		SCHRODER ALTERNATIVE SOLUTIONS	AGOSTINI ANTONIO	255.385
3367		SCHRODER COMMODITY PORTFOLIO	ROSICA MASSIMO	84.405
3308		SCHRODER DIVERSIFIED GROWTH FUND	ROSICA MASSIMO	124.017
3337		SCHRODER EUROPEAN ALPHA INCOME FUND	ROSICA MASSIMO	2.527.782
3336		SCHRODER EUROPEAN ALPHA PLUS FUND	ROSICA MASSIMO	732.636
3167		SCHRODER GLOBAL ACTIVE VALUE FUND	AGOSTINI ANTONIO	104.945
2883		SCHRODER GLOBAL ALLOCATOR FUND	AGOSTINI ANTONIO	2.318
3161		SCHRODER GLOBAL ENHANCED INDEX FUND	AGOSTINI ANTONIO	108.242
3338		SCHRODER GLOBAL EQUITY INCOME FUND	ROSICA MASSIMO	785.626
3361		SCHRODER GLOBAL MULTI-CAP VALUE PORTFOLIO L.P	ROSICA MASSIMO	31.385
3331		SCHRODER GLOBAL MULTI-FACTOR EQUITY FUND	ROSICA MASSIMO	144.358
3343		SCHRODER GLOBAL RECOVERY FUND	ROSICA MASSIMO	284.340

ASSEMBLEA ORDINARIA

10 MAGGIO 2018

Segreteria Societaria - Ufficio Titoli



Unica convocazione

Esito della votazione sul punto 2

Attribuzione dell'utile di esercizio.

Elenco Favorevoli

SCHEDA	VPC	NOMINATIVO AZIONISTA	DELEGATO	NUMERO DI AZIONI TOTALE
2885		SCHRODER IN.P.F.ADV.GL.EQUITY.FU	AGOSTINI ANTONIO	17.559
3334		SCHRODER INCOME MAXIMSER	ROSICA MASSIMO	1.826.758
3332		SCHRODER INCOME_FUND	ROSICA MASSIMO	3.366.827
2854		SCHRODER INTERNATIONAL MULTI-CAP EQ	AGOSTINI ANTONIO	83.682
1312		SCHRODER INTERNATIONAL MULTI-CAP VALUE FUND (CANADA)	ROSICA MASSIMO	34.177
3797		SCHRODER INTERNATIONAL SELECTION FUND	AGOSTINI ANTONIO	2.730
3786		SCHRODER INTERNATIONAL SELECTION FUND	AGOSTINI ANTONIO	19.697
3800		SCHRODER INTERNATIONAL SELECTION FUND	AGOSTINI ANTONIO	47.040
3785		SCHRODER INTERNATIONAL SELECTION FUND	AGOSTINI ANTONIO	196.070
3796		SCHRODER INTERNATIONAL SELECTION FUND	AGOSTINI ANTONIO	232.416
3790		SCHRODER INTERNATIONAL SELECTION FUND	AGOSTINI ANTONIO	357.903
3787		SCHRODER INTERNATIONAL SELECTION FUND	AGOSTINI ANTONIO	360.908
3799		SCHRODER INTERNATIONAL SELECTION FUND	AGOSTINI ANTONIO	399.648
3791		SCHRODER INTERNATIONAL SELECTION FUND	AGOSTINI ANTONIO	1.289.338
3792		SCHRODER INTERNATIONAL SELECTION FUND	AGOSTINI ANTONIO	1.636.184
3798		SCHRODER INTERNATIONAL SELECTION FUND	AGOSTINI ANTONIO	1.897.016
3795		SCHRODER INTERNATIONAL SELECTION FUND	AGOSTINI ANTONIO	2.029.946
3793		SCHRODER INTERNATIONAL SELECTION FUND	AGOSTINI ANTONIO	3.373.662
3794		SCHRODER INTERNATIONAL SELECTION FUND	AGOSTINI ANTONIO	11.440.749
3109		SCHRODER INTERNATIONAL SELECTION FUND	AGOSTINI ANTONIO	4.980
3110		SCHRODER INTERNATIONAL SELECTION FUND	AGOSTINI ANTONIO	11.414
3298		SCHRODER MOORGATE I FUND	ROSICA MASSIMO	145.823
3193		SCHRODER PENSION MANAGEMENT LTD	AGOSTINI ANTONIO	55.099

ASSEMBLEA ORDINARIA

10 MAGGIO 2018

Segreteria Societaria - Ufficio Titoli



Unica convocazione

Esito della votazione sul punto 2

Attribuzione dell'utile di esercizio.

Elenco Favorevoli

SCHEDA	VPC	NOMINATIVO AZIONISTA	DELEGATO	NUMERO DI AZIONI TOTALE
3335		SCHRODER QEP GLOBAL ACTIVE VALUE FUND	ROSICA MASSIMO	465.947
3340		SCHRODER QEP GLOBAL CORE FUND	ROSICA MASSIMO	144.578
3333		SCHRODER RESPONSIBLE VALUE UK EQUITY FUN	ROSICA MASSIMO	145.124
2824		SCHWAB FUNDAMENTAL INTER LARGE COMP IN F	AGOSTINI ANTONIO	710.136
1135		SCHWAB FUNDAMENTAL INTERNATIONAL LARGE COMPANY ETF	ROSICA MASSIMO	1.880.121
1134		SCHWAB INTERNATIONAL EQUITY ETF	ROSICA MASSIMO	2.095.458
2795		SCHWAB INTERNATIONAL INDEX FUND	AGOSTINI ANTONIO	752.785
1977		SCOTTISH WID INV SOLS F ICVC - FDAMNTL LOW VOL IND GLO EQT F	AGOSTINI ANTONIO	614.258
1978		SCOTTISH WIDOWS INV SOL F ICVC- FUNDAMENTAL INDEX GLB EQ F	AGOSTINI ANTONIO	927.298
1934		SCOTTISH WIDOWS INV SOLUTIONS F ICVC- EUROPEAN (EX UK) EQ FD	AGOSTINI ANTONIO	754.703
1932		SCOTTISH WIDOWS OVERSEAS GROWTH INV F ICVC - EURO GROWTH F	AGOSTINI ANTONIO	116.940
1499		SCS NAVIGATOR FUND, LLC	ROSICA MASSIMO	112.287
637		SDA INTL EQUITY INDEX FD-WORLD	ROSICA MASSIMO	71.183
1362		SEASONS SERIES TRUST SA MULTI-MANAGED INT EQUITY PTF	AGOSTINI ANTONIO	33.294
1361		SEASONS SERIES TRUST SA PUTNAM ASSET ALL DIV GROWTH PTF	AGOSTINI ANTONIO	9.930
2548		SEI GL MASTER FD-THE SEI UK DI	AGOSTINI ANTONIO	32.793
2845		SEI INSTITUTIONAL INVESTMENTS TRUST WORLD EQUITY EX-US FUND	AGOSTINI ANTONIO	634.109
2827		SEI INSTITUTIONAL MANAGED TRUST MULTI-AS	AGOSTINI ANTONIO	16.512
2544		SEI INV (EUROPE) LIMITED	AGOSTINI ANTONIO	14.063
3401		SELECT INTERNATIONAL EQUITY MANAGED FUND	ROSICA MASSIMO	121.342
638		SELECT MARKET OPPORTUNITY MASTER ACCOUNT LLC	AGOSTINI ANTONIO	458
197		SEMPRA ENERGY PENSION MASTER TRUST	ROSICA MASSIMO	60.420
1430		SENTRY INTERNATIONAL EQUITY INCOME PRIVATE TRUST	ROSICA MASSIMO	87.820

ASSEMBLEA ORDINARIA

10 MAGGIO 2018

Segreteria Societaria - Ufficio Titoli



Unica convocazione

Esito della votazione sul punto 2

Attribuzione dell'utile di esercizio.

Elenco Favorevoli

SCHEDA	VPC	NOMINATIVO AZIONISTA	DELEGATO	NUMERO DI AZIONI TOTALE
2587		SG ACTIONS ENERGIE	AGOSTINI ANTONIO	12
2588		SG ACTIONS EURO VALUE	AGOSTINI ANTONIO	311.979
2589		SG ACTIONS EUROPE	AGOSTINI ANTONIO	25.356
2591		SG ACTIONS EUROPE LARGE CAP	AGOSTINI ANTONIO	10
2580		SG ACTIONS EUROPE MULTIGESTION	AGOSTINI ANTONIO	13.856
2592		SG ACTIONS EUROPE SELECTION	AGOSTINI ANTONIO	13
2567		SG ACTIONS FRANCE LARGE CAP	AGOSTINI ANTONIO	24.515
2556		SG ACTIONS INTERNATIONALES	AGOSTINI ANTONIO	114.047
2590		SG ACTIONS MONDE	AGOSTINI ANTONIO	1.425
2579		SG DIVERSIFIE FRANCE 85 ACT	AGOSTINI ANTONIO	32.417
2554		SG DIVERSIFIE ISR	AGOSTINI ANTONIO	54.773
2594		SG VALOR ALPHA ACTIONS	AGOSTINI ANTONIO	158.020
1698		SGKB (LUX) FUND	AGOSTINI ANTONIO	2.279
252		SHELL PENSION TRUST	ROSICA MASSIMO	54.705
251		SHELL PENSION TRUST	ROSICA MASSIMO	83.829
3280		SHELL PENSIONS TRUST LIMITED AS TRUSTEE OF SHELL CONTRIBUTORY PENSION FUND	AGOSTINI ANTONIO	59.707
3281		SHELL PENSIONS TRUST LIMITED AS TRUSTEE OF SHELL CONTRIBUTORY PENSION FUND	AGOSTINI ANTONIO	160.109
3116		SHELL TRUST (BERMUDA) LIMITED AS TRUSTEE OF THE SHELL INTERNATIONAL PENSION FUND	AGOSTINI ANTONIO	35.621
3117		SHELL TRUST (BERMUDA) LTD AS TRUSTEE OF THE SHELL OVERSEAS CONTRIBUTORY PENSION FU	AGOSTINI ANTONIO	160.792
3119		SHELL TRUST BERMUDA LTD AS TRUSTEE OF THE SHELL OVERSEAS CONTRIBUTORY PENSION FUN	AGOSTINI ANTONIO	50.811
461		SHERIFFS PENSION AND RELIEF FUND	AGOSTINI ANTONIO	9.400
2135		SHIMODA HOLDINGS, LLC	ROSICA MASSIMO	9.786
3093		SHINKO GLOBAL EQUITY INDEX MOTHER FUND	AGOSTINI ANTONIO	4.038

ASSEMBLEA ORDINARIA

10 MAGGIO 2018

Segreteria Societaria - Ufficio Titoli



Unica convocazione

Esito della votazione sul punto 2

Attribuzione dell'utile di esercizio.

Elenco Favorevoli

SCHEDA	VPC	NOMINATIVO AZIONISTA	DELEGATO	NUMERO DI AZIONI TOTALE
732		SICAV AMUNDI ACTIONS EURO ISR	AGOSTINI ANTONIO	12
781		SICAV BBM V-FLEX	AGOSTINI ANTONIO	73.030
3479		SICAV C I P E C	ROSICA MASSIMO	14.000
3517		SICAV METISS	ROSICA MASSIMO	7.100
3473		SICAV MONT	ROSICA MASSIMO	20.000
3486		SICAV MONT	ROSICA MASSIMO	35.000
3019		SICAV UBS F OPP MONDE 10	AGOSTINI ANTONIO	5.200
785		SICAV UNIGESTION	AGOSTINI ANTONIO	80.000
1526		SIERRA/TEMPLETON INTERNATIONAL EQUITY TRUST	AGOSTINI ANTONIO	168.693
3108		SINGLE SELECT PLATFORM	AGOSTINI ANTONIO	243.796
1847		SIONNA CANADIAN BALANCED FUND	ROSICA MASSIMO	17.841
1433		SIONNA CANADIAN EQUITY FUND	ROSICA MASSIMO	22.874
1522		SIR DAVID TRENCH FUND FOR RECREATION	AGOSTINI ANTONIO	2.311
2892		SIVE	AGOSTINI ANTONIO	44.819
259		SLI GLOBAL ABSOLUTE RET STRATEGIES	AGOSTINI ANTONIO	3.952.272
260		SLI SICAV GBL FOCUSED STRATEGIES FD	AGOSTINI ANTONIO	241.523
3022		SODIUM 1	AGOSTINI ANTONIO	191.361
2573		SOGECAP LONG TERME N1 ACTIONS	AGOSTINI ANTONIO	30.618
3279		SOMERSET COUNTY COUNCIL PENSION FUND	AGOSTINI ANTONIO	72.105
2761		SONDERVERMOEGEN ALLIANZGI-FONDS VBE	AGOSTINI ANTONIO	94.940
2752		SONDERVERMOEGEN BAM	AGOSTINI ANTONIO	11.822
2760		SONDERVERMOEGEN BS-FONDS	AGOSTINI ANTONIO	12.776
2768		SONDERVERMOEGEN RABW INTERNATIONAL	AGOSTINI ANTONIO	79.600

ASSEMBLEA ORDINARIA

10 MAGGIO 2018

Segreteria Societaria - Ufficio Titoli



Unica convocazione

Esito della votazione sul punto 2

Attribuzione dell'utile di esercizio.

Elenco Favorevoli

SCHEDA	VPC	NOMINATIVO AZIONISTA	DELEGATO	NUMERO DI AZIONI TOTALE
2751	SONDERVERMOGEN	DEVIF FONDS NR.50	AGOSTINI ANTONIO	150.000
2787	SONDERVERMOGEN	AEMV	AGOSTINI ANTONIO	41.955
2758	SONDERVERMOGEN	ALLIANZGI-FONDS DEW-CO	AGOSTINI ANTONIO	31.567
2757	SONDERVERMOGEN	ALLIANZGI-FONDS DHCO	AGOSTINI ANTONIO	10.968
2756	SONDERVERMOGEN	ALLIANZGI-FONDS DSW-CO	AGOSTINI ANTONIO	19.235
2774	SONDERVERMOGEN	APN-MF	AGOSTINI ANTONIO	108.250
2783	SONDERVERMOGEN	AVAW INKA	AGOSTINI ANTONIO	76.129
2784	SONDERVERMOGEN	AVAW INKA	AGOSTINI ANTONIO	116.812
2775	SONDERVERMOGEN	AVS-MF	AGOSTINI ANTONIO	14.158
2776	SONDERVERMOGEN	AVS-MF	AGOSTINI ANTONIO	39.103
2753	SONDERVERMOGEN	ELK INTERIM	AGOSTINI ANTONIO	2.645
2785	SONDERVERMOGEN	ELKB INKA	AGOSTINI ANTONIO	2.518
2790	SONDERVERMOGEN	FONDS STU	AGOSTINI ANTONIO	13.775
2794	SONDERVERMOGEN	HSBC Trinkaus AlphaScreen	AGOSTINI ANTONIO	20.600
2755	SONDERVERMOGEN	IMB	AGOSTINI ANTONIO	16.346
2750	SONDERVERMOGEN	INKA LUCK FONDS	AGOSTINI ANTONIO	12.609
2769	SONDERVERMOGEN	INKA OPRA FONDS	AGOSTINI ANTONIO	7.554
2782	SONDERVERMOGEN	LHTB INKA	AGOSTINI ANTONIO	12.050
2781	SONDERVERMOGEN	MAGDEBURG INKA	AGOSTINI ANTONIO	51.695
2778	SONDERVERMOGEN	MIR II INKA	AGOSTINI ANTONIO	8.250
2793	SONDERVERMOGEN	PKMF INKA	AGOSTINI ANTONIO	48.954
2780	SONDERVERMOGEN	RANW-II-INKA	AGOSTINI ANTONIO	50.575
2777	SONDERVERMOGEN	Speicherstadt INKA	AGOSTINI ANTONIO	1.950

ASSEMBLEA ORDINARIA

10 MAGGIO 2018

Segreteria Societaria - Ufficio Titoli



Unica convocazione

Esito della votazione sul punto 2

Attribuzione dell'utile di esercizio.

Elenco Favorevoli

SCHEDA	VPC	NOMINATIVO AZIONISTA	DELEGATO	NUMERO DI AZIONI TOTALE
2792		SONDERVERMOGEN TINIESA	AGOSTINI ANTONIO	37.386
2791		SONDERVERMOGEN TINIESA	AGOSTINI ANTONIO	73.400
2764		SONDERVERMOGEN TOSCA II	AGOSTINI ANTONIO	7.448
2779		SONDERVERMOGEN UKNRW INKA	AGOSTINI ANTONIO	5.300
1098		SONOMA COUNTY EMPLOYEES RETIREMENT ASSOCIATION	ROSICA MASSIMO	11.623
1771		SONOMA COUNTY EMPLOYEES RETIREMENT ASSOCIATION	ROSICA MASSIMO	90.568
1772		SONOMA COUNTY EMPLOYEES RETIREMENT ASSOCIATION	ROSICA MASSIMO	116.194
1563		SOUTH CALIF UTD FOOD & COMM WK UN & FOOD EMPL JOINT PENS TR F	ROSICA MASSIMO	324.050
3418		SOUTH YORKSHIRE PENSIONS AUTHORITY	AGOSTINI ANTONIO	354.000
2281		SOUTHERN CALIF UN FOOD & COMM WORK UNIONS & DRUG EMPL PENS F	ROSICA MASSIMO	43.037
3227		SOUTHERN COMPANY SYSTEM MASTER RETIREMEN	ROSICA MASSIMO	841.076
2030		SPARINVEST EUROPEAN VALUE	AGOSTINI ANTONIO	481.301
2031		SPARINVEST GLOBAL VALUE	AGOSTINI ANTONIO	128.342
2029		SPARINVEST POOL - EUROPE EQUITY	AGOSTINI ANTONIO	693.591
2089		SPARTAN GROUP TRUST FOR EMPLOYEE BENEFIT PLANS	AGOSTINI ANTONIO	220.209
236		SPARTAN INTL INDEX	AGOSTINI ANTONIO	3.808.334
1866		SPDR DJ EURO STOXX 50 ETF	ROSICA MASSIMO	3.846.348
1828		SPDR MSCI ACWI EX-US ETF	ROSICA MASSIMO	189.329
1386		SPDR MSCI ACWI IMI ETF	ROSICA MASSIMO	5.671
1387		SPDR MSCI EAFE STRATEGICFACTORS ETF	ROSICA MASSIMO	16.149
1388		SPDR MSCI WORLD QUALITY MIX ETF	ROSICA MASSIMO	519
1829		SPDR S&P WORLD (EX-US) ETF	ROSICA MASSIMO	337.513
1346		SPDR S+P GLOBAL NATURAL RESOURCES ETF	ROSICA MASSIMO	986.015

ASSEMBLEA ORDINARIA

10 MAGGIO 2018

Segreteria Societaria - Ufficio Titoli



Unica convocazione

Esito della votazione sul punto 2

Attribuzione dell'utile di esercizio.

Elenco Favorevoli

SCHEDA	VPC	NOMINATIVO AZIONISTA	DELEGATO	NUMERO DI AZIONI TOTALE
1983		SPDR S+P WORLD EX AUSTRALIA FUND	ROSICA MASSIMO	7.662
1865		SPDR STOXX EUROPE 50 ETF	ROSICA MASSIMO	134.856
2531		SPIRIDIGLIOZZI GIANLUCA		611
379		SRP AQR	AGOSTINI ANTONIO	991
1872		SS BK AND TRUST COMPANY INV FUNDS FOR TAXEXEMPT RETIREMENT PL	ROSICA MASSIMO	74.472
1874		SS BK AND TRUST COMPANY INV FUNDS FOR TAXEXEMPT RETIREMENT PL	ROSICA MASSIMO	82.599
1636		SS BK AND TRUST COMPANY INV FUNDS FOR TAXEXEMPT RETIREMENT PL	ROSICA MASSIMO	123.952
1638		SS BK AND TRUST COMPANY INV FUNDS FOR TAXEXEMPT RETIREMENT PL	ROSICA MASSIMO	223.095
1632		SS BK AND TRUST COMPANY INV FUNDS FOR TAXEXEMPT RETIREMENT PL	ROSICA MASSIMO	244.500
1868		SS BK AND TRUST COMPANY INV FUNDS FOR TAXEXEMPT RETIREMENT PL	ROSICA MASSIMO	324.218
1629		SS BK AND TRUST COMPANY INV FUNDS FOR TAXEXEMPT RETIREMENT PL	ROSICA MASSIMO	335.676
1631		SS BK AND TRUST COMPANY INV FUNDS FOR TAXEXEMPT RETIREMENT PL	ROSICA MASSIMO	379.026
1870		SS BK AND TRUST COMPANY INV FUNDS FOR TAXEXEMPT RETIREMENT PL	ROSICA MASSIMO	2.176.563
1871		SS BK AND TRUST COMPANY INV FUNDS FOR TAXEXEMPT RETIREMENT PL	ROSICA MASSIMO	3.294.113
1867		SS BK AND TRUST COMPANY INV FUNDS FOR TAXEXEMPT RETIREMENT PL	ROSICA MASSIMO	4.657.133
1639		SS FTSE DEV COMPREHENSIVE FACTOR IND NON-LENDING COMMON TRU FD	ROSICA MASSIMO	30.624
1637		SSGA FTSE RAFI DEVELOPED 1000 INDEX NON-LENDING COMMON TR F	ROSICA MASSIMO	98.765
94		SSGA GLOBAL TEMC STRAT POOL	ROSICA MASSIMO	5.534
2373		SSGA GROSS ROLL UP UNIT TRUST	ROSICA MASSIMO	76.568
1633		SSGA INTERNATIONAL ALPHA NON-LENDING QP COMMON TRUST FUND	ROSICA MASSIMO	44.869
1785		SSGA INTERNATIONAL STOCK SELECTION FUND	ROSICA MASSIMO	281.798
1502		SSGA MSCI ACWI EX-USA INDEX NON-LENDING DAILY TRUST	ROSICA MASSIMO	54.881
1641		SSGA MSCI EUROPE SCREENED INDEX NON-LENDING COMMON TRUST FUND	ROSICA MASSIMO	263.348

ASSEMBLEA ORDINARIA

10 MAGGIO 2018

Segreteria Societaria - Ufficio Titoli



Unica convocazione

Esito della votazione sul punto 2

Attribuzione dell'utile di esercizio.

Elenco Favorevoli

SCHEDA	VPC	NOMINATIVO AZIONISTA	DELEGATO	NUMERO DI AZIONI TOTALE
1634		SSGA RUSSELL FD GL EX-US INDEX NONLENDING QP COMMON TRUST FUND ROSICA MASSIMO		98.998
1635		SSGA S+P GLB LARGEMIDCAP NAT RES INDEX NON-LEND QP COMM TR F ROSICA MASSIMO		234.143
1515		SSGA SPDR ETFS EUROPE I PUBLIC LIMITED COMPANY ROSICA MASSIMO		2.289
1514		SSGA SPDR ETFS EUROPE I PUBLIC LIMITED COMPANY ROSICA MASSIMO		95.521
1516		SSGA SPDR ETFS EUROPE I PUBLIC LIMITED COMPANY ROSICA MASSIMO		231.424
1518		SSGA SPDR ETFS EUROPE II PUBLIC LIMITED COMPANY ROSICA MASSIMO		1.302
1517		SSGA SPDR ETFS EUROPE II PUBLIC LIMITED COMPANY ROSICA MASSIMO		86.503
1519		SSGA SPDR ETFS EUROPE II PUBLIC LIMITED COMPANY ROSICA MASSIMO		165.927
1520		SSGA SPDR ETFS EUROPE II PUBLIC LIMITED COMPANY ROSICA MASSIMO		239.082
1521		SSGA SPDR ETFS EUROPE II PUBLIC LIMITED COMPANY ROSICA MASSIMO		322.868
1951		SSTL LIONTRUST FUND PARTNERS LLP - LIONTRUST EURO INCOME FUND AGOSTINI ANTONIO		152.038
1950		SSTL LIONTRUST FUND PARTNERS LLP-LIONTRUST EUR ENHANCED INC FD AGOSTINI ANTONIO		47.668
1964		ST GEN RESERVE F OF THE MINISTRY FINANCE OF SULTANATE OF OMAN AGOSTINI ANTONIO		86.930
201		ST PF UNILEVER POS SCREENING PANEUR AGOSTINI ANTONIO		640.000
2234		ST. JOSEPH HEALTH SYSTEM AGOSTINI ANTONIO		4.562
916		ST. SPOORWEGPFDS MANDAAT BLACKROCK ROSICA MASSIMO		47.665
1510		STANDARD LIFE INV GLO ABS RETURN STRAT MASTER FUND LTD. AGOSTINI ANTONIO		1.451.670
1511		STANDARD LIFE INVEST GLOBAL FOCUSED STRATEGIES MASTER FUND LTD AGOSTINI ANTONIO		245.454
1512		STANDARD LIFE INVESTMENTS MULTI ASSET CLASS FUND LP AGOSTINI ANTONIO		294.606
2983		STANDARD LIFE WEALTH INTERNATIONAL LTD AGOSTINI ANTONIO		1.500
3750		STARFUND (ING IM) AGOSTINI ANTONIO		700.000
1341		STATE FARM MUTUAL FUND TRUST, INTERNATIONAL INDEX FUND ROSICA MASSIMO		50.497
1103		STATE FARM VARIABLE PRODUCT TRUST, INTERNATIONAL EQ INDEX F ROSICA MASSIMO		56.446

ASSEMBLEA ORDINARIA

10 MAGGIO 2018

Segreteria Societaria - Ufficio Titoli



Unica convocazione

Esito della votazione sul punto 2

Attribuzione dell'utile di esercizio.

Elenco Favorevoli

SCHEDA	VPC	NOMINATIVO AZIONISTA	DELEGATO	NUMERO DI AZIONI TOTALE
1802		STATE OF ALASKA RETIREMENT AND BENEFITS PLANS ROSICA MASSIMO		104.504
1801		STATE OF ALASKA RETIREMENT AND BENEFITS PLANS ROSICA MASSIMO		1.460.616
1252		STATE OF ALASKA RETIREMENT AND BENEFITS PLANS AGOSTINI ANTONIO		239.554
3291		STATE OF CALIFORNIA MASTER TRUST ROSICA MASSIMO		169.082
2212		STATE OF IDAHO ENDOWMENT FUND INVESTMENT BOARD ROSICA MASSIMO		7.763
2213		STATE OF IDAHO ENDOWMENT FUND INVESTMENT BOARD ROSICA MASSIMO		17.515
2063		STATE OF UTAH, SCHOOL AND INSTITUTIONAL TRUST FUNDS AGOSTINI ANTONIO		56.459
8		STATE OF WISCONSIN INVESTMENT BOARD AGOSTINI ANTONIO		97.039
11		STATE OF WISCONSIN INVESTMENT BOARD AGOSTINI ANTONIO		238.781
9		STATE OF WISCONSIN INVESTMENT BOARD AGOSTINI ANTONIO		726.674
10		STATE OF WISCONSIN INVESTMENT BOARD AGOSTINI ANTONIO		793.168
3325		STATE OF WYOMING ROSICA MASSIMO		134.294
3310		STATE OF WYOMING AGOSTINI ANTONIO		144.643
1372		STATE STREET DISCIPLINED INTERNATIONAL EQUITY FUND ROSICA MASSIMO		2.466
1645		STATE STREET GLOBAL ADVISORS LUXEMBOURG SICAV ROSICA MASSIMO		12.126
1650		STATE STREET GLOBAL ADVISORS LUXEMBOURG SICAV ROSICA MASSIMO		13.115
1649		STATE STREET GLOBAL ADVISORS LUXEMBOURG SICAV ROSICA MASSIMO		15.719
1644		STATE STREET GLOBAL ADVISORS LUXEMBOURG SICAV ROSICA MASSIMO		20.380
1648		STATE STREET GLOBAL ADVISORS LUXEMBOURG SICAV ROSICA MASSIMO		21.168
1643		STATE STREET GLOBAL ADVISORS LUXEMBOURG SICAV ROSICA MASSIMO		29.857
1646		STATE STREET GLOBAL ADVISORS LUXEMBOURG SICAV ROSICA MASSIMO		88.337
1647		STATE STREET GLOBAL ADVISORS LUXEMBOURG SICAV ROSICA MASSIMO		129.773
1370		STATE STREET GLOBAL EQUITY EX-US INDEX PORTFOLIO ROSICA MASSIMO		220.818

ASSEMBLEA ORDINARIA

10 MAGGIO 2018

Segreteria Societaria - Ufficio Titoli



Unica convocazione

Esito della votazione sul punto 2

Attribuzione dell'utile di esercizio.

Elenco Favorevoli

SCHEDA	VPC	NOMINATIVO AZIONISTA	DELEGATO	NUMERO DI AZIONI TOTALE
1992		STATE STREET GLOBAL EQUITY FUND	ROSICA MASSIMO	55.192
1979		STATE STREET GLOBAL INDEX PLUS TRUST	ROSICA MASSIMO	67.992
1371		STATE STREET INTERNATIONAL DEVELOPED EQUITY INDEX PORTFOLIO	ROSICA MASSIMO	513.252
1982		STATE STREET INTERNATIONAL EQUITIES INDEX TRUST	ROSICA MASSIMO	106.339
1373		STATE STREET INTERNATIONAL VALUE SPOTLIGHT FUND	ROSICA MASSIMO	3.791
1524		STATE STREET IRELAND UNIT TRUST	ROSICA MASSIMO	21.074
1525		STATE STREET IRELAND UNIT TRUST	ROSICA MASSIMO	75.896
1523		STATE STREET IRELAND UNIT TRUST	ROSICA MASSIMO	174.458
1508		STATE STREET IRELAND UNIT TRUST	ROSICA MASSIMO	300.647
1640		STATE STREET RAFI DEVELOP EX-US INDEX NON-LENDING COMMON TR FD	ROSICA MASSIMO	20.991
1876		STATE STREET TOTAL RETURN V.I.S. FUND	ROSICA MASSIMO	68.934
1958		STATE STREET TRUSTEES LIMITED ATF FP MITON INCOME FUND	ROSICA MASSIMO	77.200
1933		STATE STREET TRUSTEES LTD ATF ABERDEEN CAPITAL TRUST	AGOSTINI ANTONIO	10.702
2402		STATE TEACHERS RETIREMENT SYSTEM OF OHIO	AGOSTINI ANTONIO	34.847
2401		STATE TEACHERS RETIREMENT SYSTEM OF OHIO	AGOSTINI ANTONIO	1.538.513
2284		STATE UNIVERSITIES RETIREMENT SYSTEM	ROSICA MASSIMO	72.300
2285		STATE UNIVERSITIES RETIREMENT SYSTEM	ROSICA MASSIMO	172.290
2105		STATES OF JERSEY COMMON INVESTMENT FUND	AGOSTINI ANTONIO	11.488
3534		STAUBLI 50 50 CREDIT MUTUEL FCPE	ROSICA MASSIMO	5.000
3533		STAUBLI 80 20 CREDIT MUTUEL FCPE	ROSICA MASSIMO	5.000
3381		STEADYHAND GLOBAL EQUITY FUND	AGOSTINI ANTONIO	188.227
919		STG BEDRIJFSTAKPFDS V H	AGOSTINI ANTONIO	30.069
920		STG BPF VD DETAILHANDEL MND BLACKROCK MSCI EMEA	AGOSTINI ANTONIO	454.367

ASSEMBLEA ORDINARIA

10 MAGGIO 2018

Segreteria Societaria - Ufficio Titoli



Unica convocazione

Esito della votazione sul punto 2

Attribuzione dell'utile di esercizio.

Elenco Favorevoli

SCHEDA	VPC	NOMINATIVO AZIONISTA	DELEGATO	NUMERO DI AZIONI TOTALE
915		STG BPF VOOR HET LEVENSMID. BEDRIJF IPM	ROSICA MASSIMO	245.748
918		STG PFDS ACHMEA MANDAAT BLACKROCK	AGOSTINI ANTONIO	138.468
914		STG PFDS CORP EXPRESS MANDAAT ALLIANCE CAPITA	AGOSTINI ANTONIO	15.894
3067		STICHT BEDRIJ MEDIA PNO	AGOSTINI ANTONIO	185.534
1255		STICHTING BEDRIJFSPENSIOENFONDS VOOR HET BAKKERSBEDRIJF	AGOSTINI ANTONIO	42.551
1254		STICHTING BEDRIJFSPENSIOENFONDS VOOR HET BAKKERSBEDRIJF	AGOSTINI ANTONIO	179.141
2412		STICHTING BEDRIJFST VOOR HET BEROEPSVERVOER OVER DE WEG	ROSICA MASSIMO	674.565
2409		STICHTING BEDRIJFST VOOR HET SCHOONMAAK EN GLAZ	AGOSTINI ANTONIO	113.519
2410		STICHTING BEDRIJFSTAKPENSIOENFONDS ZORGVERZEKERAARS	AGOSTINI ANTONIO	131.311
2414		STICHTING DELA DEPOSITARY AND MANAGEMENT	AGOSTINI ANTONIO	127.355
2413		STICHTING DELA DEPOSITARY AND MANAGEMENT	AGOSTINI ANTONIO	237.170
1959		STICHTING F AND C MULTI MANAGER EUROPEAN EQUITY ACTIVE	AGOSTINI ANTONIO	214.728
2407		STICHTING FONDS 1818 TOT NUT VAN HET ALGEMEEN	AGOSTINI ANTONIO	6.839
2324		STICHTING HEINEKEN PENSIOENFONDS	ROSICA MASSIMO	477.108
639		STICHTING MN SERVICES AANDELENFONDS EUROPA.	AGOSTINI ANTONIO	236.781
3069		STICHTING PENSIOENFONDS AHOLD	AGOSTINI ANTONIO	149.944
2332		STICHTING PENSIOENFONDS APF	AGOSTINI ANTONIO	28.941
2411		STICHTING PENSIOENFONDS CAMPINA	AGOSTINI ANTONIO	1.202
1955		STICHTING PENSIOENFONDS CHEMOURS NEDERLAND	ROSICA MASSIMO	17.673
2327		STICHTING PENSIOENFONDS IBM NEDERLAND	AGOSTINI ANTONIO	15.479
2415		STICHTING PENSIOENFONDS ING	AGOSTINI ANTONIO	276.468
3282		STICHTING PENSIOENFONDS MEDISCH SPECIALI	AGOSTINI ANTONIO	117.014
640		STICHTING PENSIOENFONDS METAAL	AGOSTINI ANTONIO	1.069.680

ASSEMBLEA ORDINARIA

10 MAGGIO 2018

Segreteria Societaria - Ufficio Titoli



Unica convocazione

Esito della votazione sul punto 2

Attribuzione dell'utile di esercizio.

Elenco Favorevoli

SCHEDA	VPC	NOMINATIVO AZIONISTA	DELEGATO	NUMERO DI AZIONI TOTALE
641		STICHTING PENSIOENFONDS METAAL EN T MN SERVICES	AGOSTINI ANTONIO	103.784
917		STICHTING PENSIOENFONDS OPENBAAR VERVOER	ROSICA MASSIMO	15.142
2328		STICHTING PENSIOENFONDS SAGITTARIUS	ROSICA MASSIMO	81.824
281		STICHTING PENSIOENFONDS UWV	AGOSTINI ANTONIO	258.564
2339		STICHTING PENSIOENFONDS VAN DE METALEKTRO (PME)	AGOSTINI ANTONIO	49.047
2338		STICHTING PENSIOENFONDS VAN DE METALEKTRO (PME)	AGOSTINI ANTONIO	373.149
2337		STICHTING PENSIOENFONDS VAN DE METALEKTRO (PME)	AGOSTINI ANTONIO	676.560
3315		STICHTING PENSIOENFONDS VOOR HUISARTSEN	AGOSTINI ANTONIO	159.273
643		STICHTING PGGM DEPOSITARY	AGOSTINI ANTONIO	30.465
642		STICHTING PGGM DEPOSITARY	AGOSTINI ANTONIO	1.454.051
644		STICHTING PGGM DEPOSITARY.	AGOSTINI ANTONIO	28.007
386		STICHTING RABOBANK PENSIOENFONDS	AGOSTINI ANTONIO	136.134
3276		STICHTING SHELL PENSIOENFONDS	AGOSTINI ANTONIO	147.918
3277		STICHTING SHELL PENSIOENFONDS	AGOSTINI ANTONIO	302.857
1960		STICHTING TRUST F AND C UNHEDGE	AGOSTINI ANTONIO	59.529
2064		STP NUCLEAR OPERATING COMPANY RETIREMENT TRUST	AGOSTINI ANTONIO	619
2334		STRATHCLYDE PENSION FUND	ROSICA MASSIMO	2.445.842
16		SUBSIDIZED SCHOOLS P FUND NORTHERN	ROSICA MASSIMO	52.506
3292		SUEBIA FONDS	ROSICA MASSIMO	208.409
3304		SUEBIA-UNIVERSAL-FONDS	ROSICA MASSIMO	16.636
2929		SUEWE COFONDS	AGOSTINI ANTONIO	50.000
2366		SUMMIT INVESTMENT FUNDS PLC	AGOSTINI ANTONIO	25.106
2367		SUMMIT INVESTMENT FUNDS PLC	AGOSTINI ANTONIO	51.165

ASSEMBLEA ORDINARIA

10 MAGGIO 2018

Segreteria Societaria - Ufficio Titoli



Unica convocazione

Esito della votazione sul punto 2

Attribuzione dell'utile di esercizio.

Elenco Favorevoli

SCHEDA	VPC	NOMINATIVO AZIONISTA	DELEGATO	NUMERO DI AZIONI TOTALE
2364		SUMMIT MUTUAL FUNDS PUBLIC LIMITED COMPANY	AGOSTINI ANTONIO	9.029
2365		SUMMIT MUTUAL FUNDS PUBLIC LIMITED COMPANY	AGOSTINI ANTONIO	38.096
3701		SUN LIFE MFS DIVIDEND INCOME FUND	ROSICA MASSIMO	20.202
3699		SUN LIFE MFS LOW VOLATILY INTERNATION	ROSICA MASSIMO	2.214
3700		SUN LIFE MFS MONTHLY INCOME FUND	ROSICA MASSIMO	5.329
1360		SUNAMERICA SERIES TRUST MFS TOTAL RETURN PORTFOLIO	AGOSTINI ANTONIO	50.997
1359		SUNAMERICA SERIES TRUST SA FRANKLIN FOREIGN VALUE PORTFOLIO	AGOSTINI ANTONIO	907.015
1363		SUNAMERICA SERIES TRUST- SA BLACKROCK VCP GLO MUL ASSET PTF	AGOSTINI ANTONIO	15.795
1364		SUNAMERICA SERIES TRUST- SA SCHRODERS VCP GLO ALLOC PORTFOLIO	AGOSTINI ANTONIO	22.273
1997		SUNSUPER SUPERANNUATION FUND	ROSICA MASSIMO	6.074
1527		SUNSUPER SUPERANNUATION FUND	ROSICA MASSIMO	94.277
2000		SUNSUPER SUPERANNUATION FUND	ROSICA MASSIMO	159.262
1998		SUNSUPER SUPERANNUATION FUND	ROSICA MASSIMO	881.246
1999		SUNSUPER SUPERANNUATION FUND	AGOSTINI ANTONIO	51.783
3186		SUPERANNUATION FUNDS MANAGEMENT CORPORATION OF SOUTH AUSTRALIA	AGOSTINI ANTONIO	187.232
1528		SUPERVALU INC. MASTER INVESTMENT TRUST	AGOSTINI ANTONIO	12.831
905		SURAVENIR ACTIONS PROTECT	AGOSTINI ANTONIO	646.000
907		SURAVENIR ACTIONS PROTECT II	AGOSTINI ANTONIO	506.000
3293		SUZUKA INKA	ROSICA MASSIMO	63.860
3083		SWISS LIFE LUXEMBOURG SA	AGOSTINI ANTONIO	281
3081		SWISS LIFE LUXEMBOURG SA	AGOSTINI ANTONIO	3.104
3082		SWISS LIFE LUXEMBOURG SA	AGOSTINI ANTONIO	13.304
3085		SWISS LIFE LUXEMBOURG SA	AGOSTINI ANTONIO	69.500

ASSEMBLEA ORDINARIA

10 MAGGIO 2018

Segreteria Societaria - Ufficio Titoli



Unica convocazione

Esito della votazione sul punto 2

Attribuzione dell'utile di esercizio.

Elenco Favorevoli

SCHEDA	VPC	NOMINATIVO AZIONISTA	DELEGATO	NUMERO DI AZIONI TOTALE
3086		SWISS LIFE LUXEMBOURG SA	AGOSTINI ANTONIO	87.261
3723		SWISS NATIONAL BANK	ROSICA MASSIMO	10.227.925
3724		SWISSCANTO FONDSLEITUNG AG	AGOSTINI ANTONIO	181.216
3725		SWISSCANTO FONDSLEITUNG AG	AGOSTINI ANTONIO	755.365
1117		SYLVAN PARTNERS, LLC	ROSICA MASSIMO	8.629
367		SYNGENTA UK PZENA	ROSICA MASSIMO	121.585
3255		T ROWE PRICE GLOBAL ALLOCATION FUND INC	AGOSTINI ANTONIO	2.611
3243		T ROWE PRICE INTERNATIONAL EQUITY INDEX	AGOSTINI ANTONIO	91.790
3364		T ROWE PRICE INTL CORE EQUITY TRUST	AGOSTINI ANTONIO	2.876
3804		T. ROWE PRICE FUNDS SICAV	AGOSTINI ANTONIO	8.238
3781		T. ROWE PRICE FUNDS SICAV	AGOSTINI ANTONIO	91.978
3780		T. ROWE PRICE FUNDS SICAV	AGOSTINI ANTONIO	560.158
3111		T. ROWE PRICE FUNDS SICAV	AGOSTINI ANTONIO	1.524
3230		T. ROWE PRICE INST. INTL. GROWTH EQ. FUND	AGOSTINI ANTONIO	301.741
3256		T. ROWE PRICE INT INC. EUROPEAN STOCK FU	AGOSTINI ANTONIO	1.350.831
3234		T. ROWE PRICE INTERNATIONAL CONCENTRATED	AGOSTINI ANTONIO	72.791
1061		T. ROWE PRICE INTL CONCENTRATED EQUITY POOL	AGOSTINI ANTONIO	1.531
3330		T. ROWE PRICE FUNDS OEIC - CONTINENTAL EU	AGOSTINI ANTONIO	1.727
1339		TANGERINE BALANCED GROWTH PORTFOLIO	ROSICA MASSIMO	30.238
1337		TANGERINE BALANCED INCOME PORTFOLIO	ROSICA MASSIMO	4.890
1338		TANGERINE BALANCED PORTFOLIO	ROSICA MASSIMO	34.274
1340		TANGERINE EQUITY GROWTH PORTFOLIO	ROSICA MASSIMO	31.324
2131		TANYA AND CHARLES BRANDES FOUNDATION	ROSICA MASSIMO	10.623

ASSEMBLEA ORDINARIA

10 MAGGIO 2018

Segreteria Societaria - Ufficio Titoli



Unica convocazione

Esito della votazione sul punto 2

Attribuzione dell'utile di esercizio.

Elenco Favorevoli

SCHEDA	VPC	NOMINATIVO AZIONISTA	DELEGATO	NUMERO DI AZIONI TOTALE
684		TASPLAN SUPERANNUATION FUND.	AGOSTINI ANTONIO	236.169
1307		TAX - MANAGED INTERNATIONAL EQUITY PORTFOLIO	AGOSTINI ANTONIO	14.674
2329		TAYSIDE PENSION FUND	AGOSTINI ANTONIO	158.060
3176		TCORPIM INTERNATIONAL SHARE (UNHEDGED) F	AGOSTINI ANTONIO	25.436
1064		TD EMERALD INTERNATIONAL EQUITYINDEX FUND	AGOSTINI ANTONIO	570.854
1063		TD EMERALD LOW VOLATILITY GLBLEQTY NON-TAXABLE INVESTOR PFT	AGOSTINI ANTONIO	27.140
1062		TD EMERALD LOW VOLATILITY GLOBAL EQUITY POOLED FUND TRUST	AGOSTINI ANTONIO	33.531
1066		TD EUROPEAN INDEX FUND .	AGOSTINI ANTONIO	19.617
1067		TD INTERNATIONAL EQUITY INDEX ETF	AGOSTINI ANTONIO	2.400
1065		TD INTERNATIONAL INDEX FUND	AGOSTINI ANTONIO	93.021
375		TEA BLACKROCK INC INTL	ROSICA MASSIMO	587.333
1549		TEACHER RETIREMENT SYSTEM OF TEXAS	AGOSTINI ANTONIO	12.945
1537		TEACHER RETIREMENT SYSTEM OF TEXAS	AGOSTINI ANTONIO	14.359
1548		TEACHER RETIREMENT SYSTEM OF TEXAS	AGOSTINI ANTONIO	24.055
1860		TEACHER RETIREMENT SYSTEM OF TEXAS	AGOSTINI ANTONIO	39.754
1550		TEACHER RETIREMENT SYSTEM OF TEXAS	AGOSTINI ANTONIO	42.820
1859		TEACHER RETIREMENT SYSTEM OF TEXAS	AGOSTINI ANTONIO	58.475
1857		TEACHER RETIREMENT SYSTEM OF TEXAS	AGOSTINI ANTONIO	131.904
1551		TEACHER RETIREMENT SYSTEM OF TEXAS	AGOSTINI ANTONIO	416.084
1858		TEACHER RETIREMENT SYSTEM OF TEXAS	AGOSTINI ANTONIO	1.400.000
689		TEACHER RETIREMENT SYSTEM OF TEXAS ALTERNATIVE RISK PREMIA (ARP)	AGOSTINI ANTONIO	125.630
3131		TEACHERS' RETIREMENT SYSTEM OF THE CITY OF NEW YORK	AGOSTINI ANTONIO	65.376
3132		TEACHERS' RETIREMENT SYSTEM OF THE CITY OF NEW YORK	AGOSTINI ANTONIO	106.682

ASSEMBLEA ORDINARIA

10 MAGGIO 2018

Segreteria Societaria - Ufficio Titoli



Unica convocazione

Esito della votazione sul punto 2

Attribuzione dell'utile di esercizio.

Elenco Favorevoli

SCHEDA	VPC	NOMINATIVO AZIONISTA	DELEGATO	NUMERO DI AZIONI TOTALE
1104		TEACHERS' RETIREMENT SYSTEM OF THE STATE OF ILLINOIS ROSICA MASSIMO		34.990
1776		TEACHERS' RETIREMENT SYSTEM OF THE STATE OF ILLINOIS ROSICA MASSIMO		361.170
1775		TEACHERS' RETIREMENT SYSTEM OF THE STATE OF ILLINOIS ROSICA MASSIMO		903.585
1105		TEACHERS' RETIREMENT SYSTEM OF THE STATE OF ILLINOIS AGOSTINI ANTONIO		293.171
2286		TEACHERS'S RETIREMENT SYSTEM OF OKLAHOMA AGOSTINI ANTONIO		247.738
3606		TELSTRA SUPERANNUATION SCHEME ROSICA MASSIMO		388.551
3175		TELSTRA SUPERANNUATION SCHEME AGOSTINI ANTONIO		28.349
3181		TEMPLETON EAFE DEVELOPED MARKETS FUND AGOSTINI ANTONIO		200.874
3142		TEMPLETON EX-JAPAN GLOBAL EQUITY FUND LT AGOSTINI ANTONIO		9.779
3223		TEMPLETON FOREIGN FUND ROSICA MASSIMO		7.552.934
114		TEMPLETON GLOBAL BALANCED FUND ROSICA MASSIMO		358.817
3199		TEMPLETON GLOBAL EQUITY TRUST ROSICA MASSIMO		583.447
3198		TEMPLETON GLOBAL GROWTH FUND LIMITED ROSICA MASSIMO		164.223
3257		TEMPLETON GLOBAL OPPORTUNITIES TRUST ROSICA MASSIMO		195.591
3203		TEMPLETON GLOBAL STOCK TRUST ROSICA MASSIMO		316.159
3197		TEMPLETON GLOBAL TRUST FUND ROSICA MASSIMO		81.668
3169		TEMPLETON GROWTH FUND II LIMITED AGOSTINI ANTONIO		6.358
3288		TEMPLETON GROWTH FUND INC. ROSICA MASSIMO		13.163.395
3158		TEMPLETON GROWTH FUND, LTD. AGOSTINI ANTONIO		638.150
3258		TEMPLETON INSTIT.FUNDS-INTL.EQUITY SERIE ROSICA MASSIMO		2.684.985
3226		TEMPLETON INSTITUTIONAL FUNDS - GLOBAL E ROSICA MASSIMO		179.243
1545		TEMPLETON INTERNATIONAL EQUITY FUND ROSICA MASSIMO		1.277.932
3160		TEMPLETON INTERNATIONAL EQUITY TRUST AGOSTINI ANTONIO		403.980

ASSEMBLEA ORDINARIA

10 MAGGIO 2018

Segreteria Societaria - Ufficio Titoli



Unica convocazione

Esito della votazione sul punto 2

Attribuzione dell'utile di esercizio.

Elenco Favorevoli

SCHEDA	VPC	NOMINATIVO AZIONISTA	DELEGATO	NUMERO DI AZIONI TOTALE
3201		TEMPLETON INTERNATIONAL STOCK FUND ROSICA MASSIMO		530.512
3200		TEMPLETON INTERNATIONAL STOCK TRUST ROSICA MASSIMO		295.837
3204		TEMPLETON MASTER TRUST - SERIES 1 ROSICA MASSIMO		259.077
3245		TEMPLETON NVIT INTERNATIONAL VALUE FUND ROSICA MASSIMO		176.169
645		TEMPLETON SELECT GLOBAL EQUITY FUND ROSICA MASSIMO		5.475
3311		TEMPLETON WORLD FUND ROSICA MASSIMO		5.225.004
1547		TENNESSEE CONSOLIDATED RETIREMENT SYSTEM AGOSTINI ANTONIO		1.251.418
442		TENNESSEE VALLEY AUTHORITY RETIREMENT SYSTEM AGOSTINI ANTONIO		80.580
1096		TERRONI GIUSEPPINA ALICE TERRONI PIERRE		3.000
1095		TERRONI PIERRE		6.800
1428		TEXAS MUNICIPAL RETIREMENT SYSTEM ROSICA MASSIMO		485.967
3623		TFL PENSION FUND ROSICA MASSIMO		1.025.257
462		TGIT TEMPLETON GLOBAL BALANCED FUND ROSICA MASSIMO		1.582.500
77		THE ALAIN LEGER FAMILY TRUST ROSICA MASSIMO		20.410
187		THE AMERICAN UNIVERSITY IN CAIRO ROSICA MASSIMO		3.725
1909		THE ARROWSTREET COMMON CONTRACTUAL FUND AGOSTINI ANTONIO		33.070
1907		THE ARROWSTREET COMMON CONTRACTUAL FUND AGOSTINI ANTONIO		295.879
1908		THE ARROWSTREET COMMON CONTRACTUAL FUND AGOSTINI ANTONIO		580.649
430		THE BANK OF NEW YORK MELLON CORPORATION RETIREMENT PLANS MASTER TRUST ROSICA MASSIMO		112.994
3147		THE BARCLAYS BANK UK RETIREMENT FUND AGOSTINI ANTONIO		10.941
2326		THE BOARD OF THE PENSION PROTECTION FUND AGOSTINI ANTONIO		86.507
3210		THE BOEING COMPANY EMPLOYEE RETIREMENT PLANS MASTER TRUST ROSICA MASSIMO		689.051
3179		THE BOEING COMPANY EMPLOYEE RETIREMENT PLANS MASTER TRUST AGOSTINI ANTONIO		214.394

ASSEMBLEA ORDINARIA

10 MAGGIO 2018

Segreteria Societaria - Ufficio Titoli



Unica convocazione

Esito della votazione sul punto 2

Attribuzione dell'utile di esercizio.

Elenco Favorevoli

SCHEDA	VPC	NOMINATIVO AZIONISTA	DELEGATO	NUMERO DI AZIONI TOTALE
2037		THE BOEING COMPANY EMPLOYEES SAVINGS PLANS MASTER TRUST ROSICA MASSIMO		313.867
2038		THE BOEING COMPANY EMPLOYEES SAVINGS PLANS MASTER TRUST AGOSTINI ANTONIO		145.184
1016		THE CANADA LIFE ASSURANCE COMPANY ROSICA MASSIMO		9.053
1015		THE CANADA LIFE ASSURANCE COMPANY AGOSTINI ANTONIO		12.186
1014		THE CANADA LIFE ASSURANCE COMPANY AGOSTINI ANTONIO		31.654
1017		THE CANADA LIFE ASSURANCE COMPANY AGOSTINI ANTONIO		35.436
1013		THE CANADA LIFE ASSURANCE COMPANY AGOSTINI ANTONIO		75.323
105		THE COMMONWEALTH FUND AGOSTINI ANTONIO		1.536
264		THE EUROPEAN CENTRAL BANK AGOSTINI ANTONIO		90.791
2350		THE EUROPEAN INVESTMENT TRUST PLC AGOSTINI ANTONIO		1.076.016
1308		THE GABELLI EQUITY INCOME FUND ROSICA MASSIMO		29.000
1309		THE GABELLI GLOBAL UTILITY & INCOME TRUST ROSICA MASSIMO		1.000
14		THE GOVERNMENT EMPLOYEES PENSION FUND GEPF AGOSTINI ANTONIO		94.527
3378		THE GREAT-WEST LIFE ASSURANCE COMPAN AGOSTINI ANTONIO		99.155
1029		THE GREAT-WEST LIFE ASSURANCE COMPANY ROSICA MASSIMO		35.060
1028		THE GREAT-WEST LIFE ASSURANCE COMPANY AGOSTINI ANTONIO		18.371
1031		THE GREAT-WEST LIFE ASSURANCE COMPANY AGOSTINI ANTONIO		21.234
1027		THE GREAT-WEST LIFE ASSURANCE COMPANY AGOSTINI ANTONIO		43.823
1327		THE HARTFORD GLOBAL ALL- ASSET FUND ROSICA MASSIMO		6.575
1326		THE HARTFORD GLOBAL REAL ASSET FUND ROSICA MASSIMO		67.975
1323		THE HARTFORD INTERNATIONAL GROWTH FUND ROSICA MASSIMO		133.283
1325		THE HARTFORD INTERNATIONAL VALUE FUND ROSICA MASSIMO		2.607.118
18		THE HARTFORD RETIREMENT PLAN TRUST FOR US EMPLOYEES ROSICA MASSIMO		58.369

ASSEMBLEA ORDINARIA

10 MAGGIO 2018

Segreteria Societaria - Ufficio Titoli



Unica convocazione

Esito della votazione sul punto 2

Attribuzione dell'utile di esercizio.

Elenco Favorevoli

SCHEDA	VPC	NOMINATIVO AZIONISTA	DELEGATO	NUMERO DI AZIONI TOTALE
2211		THE HEALTH FOUNDATION	AGOSTINI ANTONIO	36.386
3206		THE INVESTMENT COMPANY OF AMERICA	ROSICA MASSIMO	11.785.561
2112		THE JBUT MASTER INVESTMENT PARTNERSHIP LLP	ROSICA MASSIMO	6.293
2061		THE MACKENZIE 1995 TRUST DTD JULY 21, 1995	AGOSTINI ANTONIO	34.570
95		THE MANUFACTURERS LIFE INSURANCE COMPANY	AGOSTINI ANTONIO	152.685
1219		THE MAS TR BK OF JAPAN,LTD.ATF GL BL RK CON FD K(FOR QII ONLY)	AGOSTINI ANTONIO	12.727
1233		THE MASTER TR BK OF JP LTD ATF INVESCO DEV COUNT EQ INDEX M F	AGOSTINI ANTONIO	257
3345		THE MASTER TRUST BANK OF JAPAN	ROSICA MASSIMO	12.982
3316		THE MASTER TRUST BANK OF JAPAN	ROSICA MASSIMO	74.670
3355		THE MASTER TRUST BANK OF JAPAN	ROSICA MASSIMO	115.935
3354		THE MASTER TRUST BANK OF JAPAN	ROSICA MASSIMO	173.627
3270		THE MASTER TRUST BANK OF JAPAN LTD	ROSICA MASSIMO	3.405.645
3286		THE MASTER TRUST BANK OF JAPAN LTD	AGOSTINI ANTONIO	3.267.664
3346		THE MASTER TRUST BANK OF JAPAN LTD	AGOSTINI ANTONIO	17.825
3271		THE MASTER TRUST BANK OF JAPAN LTD	AGOSTINI ANTONIO	2.877.171
2803		THE MASTER TRUST BANK OF JAPAN LTD	AGOSTINI ANTONIO	1.880
2804		THE MASTER TRUST BANK OF JAPAN LTD	AGOSTINI ANTONIO	3.399
2796		THE MASTER TRUST BANK OF JAPAN LTD	AGOSTINI ANTONIO	8.800
2815		THE MASTER TRUST BANK OF JAPAN LTD	AGOSTINI ANTONIO	11.933
2864		THE MASTER TRUST BANK OF JAPAN LTD	AGOSTINI ANTONIO	16.200
2838		THE MASTER TRUST BANK OF JAPAN LTD	AGOSTINI ANTONIO	24.758
2802		THE MASTER TRUST BANK OF JAPAN LTD	AGOSTINI ANTONIO	34.135
3344		THE MASTER TRUST BANK OF JAPAN, LTD AS TRUSTEE FOR MORGAN STANLEY DEVELOPED	ROSICA MASSIMO	62.915

ASSEMBLEA ORDINARIA

10 MAGGIO 2018

Segreteria Societaria - Ufficio Titoli



Unica convocazione

Esito della votazione sul punto 2

Attribuzione dell'utile di esercizio.

Elenco Favorevoli

SCHEDA	VPC	NOMINATIVO AZIONISTA	DELEGATO	NUMERO DI AZIONI TOTALE
3272		THE MASTER TRUST BANK OF JAPAN, LTD AS TRUSTEE FOR MUTB400045796	AGOSTINI ANTONIO	3.352.560
3283		THE MASTER TRUST BANK OF JAPAN, LTD. AS TRUSTEE FOR MUTB400045792	ROSICA MASSIMO	2.828.086
1203		THE MASTER TRUST BK OF JP LTD: HITACHI FOREIGN EQ INDEX MF	ROSICA MASSIMO	51.141
1236		THE MASTER TRUST BK OF JP RE F RUSSELL INV (JP) INTL EQUITY F	ROSICA MASSIMO	13.445
1235		THE MASTER TRUST BK OF JP RE F RUSSELL INV (JP) INTL EQUITY F	ROSICA MASSIMO	31.660
1099		THE METHODIST HOSPITAL	ROSICA MASSIMO	124.373
647		THE NOMURA TRUST AND BANKING CO LTD	AGOSTINI ANTONIO	3.785
646		THE NOMURA TRUST AND BANKING CO LTD	AGOSTINI ANTONIO	51.366
2204		THE NORTHERN TRUST COMPANY SUB-ADVISED COLLECTIVE FUNDS TRUST	ROSICA MASSIMO	338.036
2203		THE NORTHERN TRUST COMPANY SUB-ADVISED COLLECTIVE FUNDS TRUST	AGOSTINI ANTONIO	91.500
1403		THE PRUDENTIAL INSURANCE COMPANY OF AMERICA	ROSICA MASSIMO	89.666
1404		THE PRUDENTIAL INSURANCE COMPANY OF AMERICA	ROSICA MASSIMO	115.451
1623		THE PRUDENTIAL INSURANCE COMPANY OF AMERICA	AGOSTINI ANTONIO	40.600
2153		THE PUBLIC INSTITUTION FOR SOCIAL SECURITY	ROSICA MASSIMO	129.315
2154		THE PUBLIC INSTITUTION FOR SOCIAL SECURITY	ROSICA MASSIMO	175.071
2155		THE PUBLIC INSTITUTION FOR SOCIAL SECURITY	ROSICA MASSIMO	258.548
2152		THE PUBLIC INSTITUTION FOR SOCIAL SECURITY	ROSICA MASSIMO	957.835
1291		THE REGENTS OF THE UNIVERSITY OF CALIFORNIA	AGOSTINI ANTONIO	25.568
1289		THE REGENTS OF THE UNIVERSITY OF CALIFORNIA	AGOSTINI ANTONIO	153.528
1287		THE REGENTS OF THE UNIVERSITY OF CALIFORNIA	AGOSTINI ANTONIO	281.153
1815		THE REGENTS OF THE UNIVERSITY OF CALIFORNIA	AGOSTINI ANTONIO	345.938
1290		THE REGENTS OF THE UNIVERSITY OF CALIFORNIA	AGOSTINI ANTONIO	460.237
1288		THE REGENTS OF THE UNIVERSITY OF CALIFORNIA	AGOSTINI ANTONIO	659.166

ASSEMBLEA ORDINARIA

10 MAGGIO 2018

Segreteria Societaria - Ufficio Titoli



Unica convocazione

Esito della votazione sul punto 2

Attribuzione dell'utile di esercizio.

Elenco Favorevoli

SCHEDA	VPC	NOMINATIVO AZIONISTA	DELEGATO	NUMERO DI AZIONI TOTALE
1770		THE RETIREMENT ANN PL FOR EMPL OF THE ARMY&AIR FORCE EX SERV	ROSICA MASSIMO	143.223
3145		THE ROYAL BOROUGH OF WINDSOR AND MAIDENHEAD AS THEADMINISTERING AUTHORITY OF THE	AGOSTINI ANTONIO	455.249
441		THE STATE OF CONNECTICUT ACTING THROUGH ITS TREASURER	ROSICA MASSIMO	25.870
440		THE STATE OF CONNECTICUT ACTING THROUGH ITS TREASURER	AGOSTINI ANTONIO	249.769
438		THE STATE OF CONNECTICUT ACTING THROUGH ITS TREASURER	AGOSTINI ANTONIO	392.748
439		THE STATE OF CONNECTICUT ACTING THROUGH ITS TREASURER	AGOSTINI ANTONIO	583.187
1167		THE STATE OF NEVADA	ROSICA MASSIMO	1.245
1165		THE STATE OF NEVADA	ROSICA MASSIMO	3.311
1168		THE STATE OF NEVADA	ROSICA MASSIMO	4.859
1166		THE STATE OF NEVADA	ROSICA MASSIMO	5.026
3369		THE THALIDOMIDE CHILDRENS TRUST	ROSICA MASSIMO	27.929
2320		THE TM OVERSTONE UCITS EQUITY INCOME FUND	ROSICA MASSIMO	239.758
1942		THE TRUSTEES OF AMEC STAFF PENSION SCHEME	ROSICA MASSIMO	228.742
2006		THE TRUSTEES OF BP PENSION FUND	AGOSTINI ANTONIO	437.340
2333		THE TRUSTEES OF CHEVRON UK PENSION PLAN	ROSICA MASSIMO	20.339
1936		THE TRUSTEES OF CONOCOPHILLIPS PENSION PLAN	AGOSTINI ANTONIO	44.294
1961		THE TRUSTEES OF GOLDMAN SACHS UK RETIREMENT PLAN	AGOSTINI ANTONIO	2.960
1935		THE TRUSTEES OF STAGECOACH GROUP PENSION SCHEME	AGOSTINI ANTONIO	206.900
2323		THE TRUSTEES OF THE BT PENSION SCHEME	AGOSTINI ANTONIO	307.499
1971		THE TRUSTEES OF THE CARNEGIE TRUST FOR UNI OF SCOTLAND	AGOSTINI ANTONIO	208.566
1944		THE TRUSTEES OF THE GE UK PENSION COMMON INVESTMENT FUND	AGOSTINI ANTONIO	424.718
2237		THE TRUSTEES OF THE HENRY SMITH CHARITY	ROSICA MASSIMO	96.303
648		THE TRUSTEES OF THE STANDARD LIFE SCHEME ATTN DOUGLAS WILSON	AGOSTINI ANTONIO	667.214

ASSEMBLEA ORDINARIA

10 MAGGIO 2018

Segreteria Societaria - Ufficio Titoli



Unica convocazione

Esito della votazione sul punto 2

Attribuzione dell'utile di esercizio.

Elenco Favorevoli

SCHEDA	VPC	NOMINATIVO AZIONISTA	DELEGATO	NUMERO DI AZIONI TOTALE
2325		THE TRUSTESS OF IBM PENSION PLAN	ROSICA MASSIMO	50.623
1840		THE UNIVERSAL INST F INC - GLOBAL STRATEGIST PORTFOLIO	AGOSTINI ANTONIO	1.280
107		THE UNIVERSITY COURT OF THE UNIVERSITY OF GLASGOW	AGOSTINI ANTONIO	17.144
1259		THE WALT DISNEY COMPANY RETIREMENT PLAN MASTER TRUST	AGOSTINI ANTONIO	42.972
2071		THE WALTON FAMILY FOUNDATION	AGOSTINI ANTONIO	134.541
1082		THE WAWANESA MUTUAL INSURANCE COMPANY	AGOSTINI ANTONIO	201.918
1583		THE WELLINGTON TR CO NAT ASS MULT COLLECTIVE INV F TRUST II	ROSICA MASSIMO	3.306
1584		THE WELLINGTON TR CO NAT ASS MULT COLLECTIVE INV F TRUST II	ROSICA MASSIMO	64.497
1851		THE WELLINGTON TR CO NAT ASS MULT COM ALPHA STRATEGIES PTF	ROSICA MASSIMO	153.846
1581		THE WELLINGTON TR COM NATIONAL ASS MULT COLLECT INV F TRUST	ROSICA MASSIMO	37.011
923		THINK CAPITAL ETF'S INZAKE ETF F	ROSICA MASSIMO	188.637
2826		THORNBURG GLOBAL INVESTMENT PLC	AGOSTINI ANTONIO	14.628
1215		THORNBURG INVESTMENT INCOME BUILDER FUND	ROSICA MASSIMO	16.927.752
1746		THRIFT SAVINGS PLAN	ROSICA MASSIMO	8.044.039
1332		TIFF INVESTMENT PROGRAM, INC - TIFF MULTI-ASSET FUND	AGOSTINI ANTONIO	43.591
1806		TIIA-CREF INTERNATIONAL EQUITY INDEX FUND	ROSICA MASSIMO	2.057.188
1546		TJ-NONQUALIFIED, LLC	ROSICA MASSIMO	89.709
2361		TM SANDITON EUROPEAN FUND	ROSICA MASSIMO	400.000
2362		TM SANDITON EUROPEAN SELECT FUND	ROSICA MASSIMO	100.000
2574		TOUCHSTONE STRATEGIC TRUST	ROSICA MASSIMO	24.681
2403		TOWERS WATSON COMMON CONTRACTUAL FUND	AGOSTINI ANTONIO	751.300
2568		TR&CUS SER BK-NIKKO CS GLOBAL	AGOSTINI ANTONIO	58.500
1336		TRANSAMERICA AB DYNAMIC ALLOCATION VP	AGOSTINI ANTONIO	10.808

ASSEMBLEA ORDINARIA

10 MAGGIO 2018

Segreteria Societaria - Ufficio Titoli



Unica convocazione

Esito della votazione sul punto 2

Attribuzione dell'utile di esercizio.

Elenco Favorevoli

SCHEDA	VPC	NOMINATIVO AZIONISTA	DELEGATO	NUMERO DI AZIONI TOTALE
1331		TRANSAMERICA INTERNATIONAL EQUITY	AGOSTINI ANTONIO	3.611.715
1333		TRANSAMERICA INTERNATIONAL EQUITY INDEX VP	ROSICA MASSIMO	2.497
649		TRANSAMERICA LIFE INSURANCE COMPANY	ROSICA MASSIMO	45.135
1825		TRANSAMERICA MFS INTERNATIONAL EQUITY VP	ROSICA MASSIMO	336.398
1823		TRANSAMERICA TS+W INTERNATIONAL EQUITY VP	AGOSTINI ANTONIO	90.896
2238		TRINITY COLLEGE CAMBRIDGE	ROSICA MASSIMO	18.034
3718		TRUST & CUSTODY SERVICES BANK LTD AS TRUSTEE FOR PENSION INVESTMENT FUND TRUST NUM	AGOSTINI ANTONIO	48.227
3357		TRUST AND CUSTODY SERVICES BANK LIMITED	AGOSTINI ANTONIO	200.300
3685		TRUST AND CUSTODY SERVICES BANK LTD AS T	ROSICA MASSIMO	126.681
3715		TRUST E CUSTODY SERVICES BANK LTD	AGOSTINI ANTONIO	14.449
3716		TRUST E CUSTODY SERVICES BANK LTD	AGOSTINI ANTONIO	14.484
3717		TRUST E CUSTODY SERVICES BANK LTD	AGOSTINI ANTONIO	163.959
3714		TRUST E CUSTODY SERVICES BANK LTD	AGOSTINI ANTONIO	170.300
1769		TRUST FOR RETIR MED, DENT & LIFE INS ARMY&AIR FORCE EXCH	ROSICA MASSIMO	61.959
249		TS AND W COLLECTIVE INVESTMENT TRUST TS AND W INTERNATIONAL LARGE CAP EQUITY TRUST	AGOSTINI ANTONIO	603.400
308		TS AND W INTERNATIONAL LARGE CAP EQUITY FUND	AGOSTINI ANTONIO	174.200
650		TWO SIGMA EQUITY PORTFOLIO, LLC	AGOSTINI ANTONIO	12.720
2236		TYCO ELECTRONICS CORPORATION RETIREMENT SAVINGS AND INVES PLAN	AGOSTINI ANTONIO	23.033
86		U S BANK NATIONAL ASSOCIATION	AGOSTINI ANTONIO	8.779
82		U S BANK NATIONAL ASSOCIATION	AGOSTINI ANTONIO	2.607.366
1053		U.S.AND INTERNATIONAL EQUITY CLASS	AGOSTINI ANTONIO	6.866
1271		UAW RETIREE MEDICAL BENEFITS TRUST	AGOSTINI ANTONIO	8.841
1303		UAW RETIREE MEDICAL BENEFITS TRUST	AGOSTINI ANTONIO	13.040

ASSEMBLEA ORDINARIA

10 MAGGIO 2018

Segreteria Societaria - Ufficio Titoli



Unica convocazione

Esito della votazione sul punto 2

Attribuzione dell'utile di esercizio.

Elenco Favorevoli

SCHEDA	VPC	NOMINATIVO AZIONISTA	DELEGATO	NUMERO DI AZIONI TOTALE
1315		UAW RETIREE MEDICAL BENEFITS TRUST AGOSTINI ANTONIO		15.609
1269		UAW RETIREE MEDICAL BENEFITS TRUST AGOSTINI ANTONIO		44.296
1567		UAW RETIREE MEDICAL BENEFITS TRUST AGOSTINI ANTONIO		85.193
1568		UAW RETIREE MEDICAL BENEFITS TRUST AGOSTINI ANTONIO		106.225
1566		UAW RETIREE MEDICAL BENEFITS TRUST AGOSTINI ANTONIO		123.380
1564		UAW RETIREE MEDICAL BENEFITS TRUST AGOSTINI ANTONIO		124.494
1565		UAW RETIREE MEDICAL BENEFITS TRUST AGOSTINI ANTONIO		130.586
903		UBP ACTIONS EURO RENDEMENT AGOSTINI ANTONIO		50.688
1560		UBS (IRL) ETF PLC AGOSTINI ANTONIO		5.180
1561		UBS (IRL) ETF PLC AGOSTINI ANTONIO		21.062
1562		UBS (IRL) ETF PLC AGOSTINI ANTONIO		26.224
3768		UBS (IRL) INVESTOR SELECTION PLC 1 AGOSTINI ANTONIO		117.326
668		UBS (LUX) EQUITY SICAV AGOSTINI ANTONIO		17.473
677		UBS (LUX) EQUITY SICAV AGOSTINI ANTONIO		204.305
666		UBS (LUX) EQUITY SICAV AGOSTINI ANTONIO		772.376
669		UBS (LUX) EQUITY SICAV - GLOBAL HIGH DIVIDEND AGOSTINI ANTONIO		340.193
667		UBS (LUX) SICAV 1 AGOSTINI ANTONIO		7.535
660		UBS (LUX) SICAV 1 EMU EQUITIES ENHANCED (EUR) AGOSTINI ANTONIO		202.616
663		UBS (LUX) STRATEGY SICAV SAP DEFENSIVE (USD) AGOSTINI ANTONIO		25.447
665		UBS (LUX) STRATEGY SICAV SAP DYNAMIC (USD) AGOSTINI ANTONIO		21.077
664		UBS (LUX) STRATEGY SICAV SAP MEDIUM (USD) AGOSTINI ANTONIO		61.361
3216		UBS (US) GROUP TRUST AGOSTINI ANTONIO		99.301
3222		UBS ASSET MANAGEMENT LIFE LTD AGOSTINI ANTONIO		15.667

ASSEMBLEA ORDINARIA

10 MAGGIO 2018

Segreteria Societaria - Ufficio Titoli



Unica convocazione

Esito della votazione sul punto 2

Attribuzione dell'utile di esercizio.

Elenco Favorevoli

SCHEDA	VPC	NOMINATIVO AZIONISTA	DELEGATO	NUMERO DI AZIONI TOTALE
3136		UBS ASSET MANAGEMENT LIFE LTD	AGOSTINI ANTONIO	50.650
1710		UBS ETF	AGOSTINI ANTONIO	106
1709		UBS ETF	AGOSTINI ANTONIO	1.588
1707		UBS ETF	AGOSTINI ANTONIO	1.615
1711		UBS ETF	AGOSTINI ANTONIO	6.829
1708		UBS ETF	AGOSTINI ANTONIO	10.724
1712		UBS ETF	AGOSTINI ANTONIO	13.589
1706		UBS ETF	AGOSTINI ANTONIO	59.189
1705		UBS ETF-UBS-ETF DJ EURO STOXX 50	AGOSTINI ANTONIO	11.143
3221		UBS FTSE RAFI DEVELOPED 1000 INDEX FUND	AGOSTINI ANTONIO	143.065
674		UBS FUND MANAGEMENT (SWITZERLAND) AG.	AGOSTINI ANTONIO	557
673		UBS FUND MANAGEMENT (SWITZERLAND) AG.	AGOSTINI ANTONIO	492.938
675		UBS FUND MANAGEMENT (SWITZERLAND) AG.	AGOSTINI ANTONIO	1.221.756
672		UBS FUNDMANAGEMENT	AGOSTINI ANTONIO	4.737
3137		UBS GLOBAL ASSET MANAGEMENT LIFE LTD	AGOSTINI ANTONIO	154.075
3138		UBS GLOBAL ASSET MANAGEMENT LIFE LTD	AGOSTINI ANTONIO	405.475
3135		UBS GLOBAL ASSET MANAGEMENT LIFE LTD	AGOSTINI ANTONIO	907.465
661		UBS GLOBAL SOLUTIONS - GLOBAL EQUITIES EUR	AGOSTINI ANTONIO	27.808
662		UBS GLOBAL SOLUTIONS - GLOBAL EQUITIES II EUR	AGOSTINI ANTONIO	41.600
2002		UBS IQ MSCI EUROPE ETHICAL ETF	AGOSTINI ANTONIO	2.348
2001		UBS IQ MSCI WORLD EX AUSTRALIA ETHICAL ETF	AGOSTINI ANTONIO	2.122
2569		UF 6 A ACT	AGOSTINI ANTONIO	90.000
272		UFJF MCM MSCI WORLD FD	AGOSTINI ANTONIO	34.469

ASSEMBLEA ORDINARIA

10 MAGGIO 2018

Segreteria Societaria - Ufficio Titoli



Unica convocazione

Esito della votazione sul punto 2

Attribuzione dell'utile di esercizio.

Elenco Favorevoli

SCHEDA	VPC	NOMINATIVO AZIONISTA	DELEGATO	NUMERO DI AZIONI TOTALE
3307		UKA-FONDS	AGOSTINI ANTONIO	51.500
443		UMC BENEFIT BOARD INC	ROSICA MASSIMO	151.119
3484		UNION EUROPE VALUE	ROSICA MASSIMO	445.000
2842		UNION LIFE INSURANCE COMPANY LTD	AGOSTINI ANTONIO	5.979
2288		UNION PACIFIC CORPORATION MASTER RETIREMENT TRUST	AGOSTINI ANTONIO	60.024
3002		UNISUPER	AGOSTINI ANTONIO	21.123
3001		UNISUPER	AGOSTINI ANTONIO	565.863
2160		UNIT NAT RELIEF AND WORKS AG FOR PALEST REF IN THE NEAR EAST	ROSICA MASSIMO	13.757
2287		UNITED FOOD AND COMM WORK UNION LOCAL 152 RET MEAT PENS PL	AGOSTINI ANTONIO	17.467
3698		UNITED STATES STEEL CORPORATION REPRESN	AGOSTINI ANTONIO	3.007
1258		UNITED TECHNOLOGIES CORPORATION EMPLOYEE SAVINGS PLAN	ROSICA MASSIMO	182.606
864		UNIVERS CNP 1	AGOSTINI ANTONIO	250
1842		UNIVERSAL INVESTMENT FUNDS	ROSICA MASSIMO	75.510
2897		UNIVERSAL-OCO	AGOSTINI ANTONIO	80.000
3100		UNIVERSE THE CMI GLOBAL NETWORK FUND	AGOSTINI ANTONIO	18.249
3622		UNIVERSITIES SUPERANNUATION SCHEME	AGOSTINI ANTONIO	390.191
1079		UNIVERSITY OF GUELPH FOREIGN PROPERTY TRUST	AGOSTINI ANTONIO	64.946
2422		UNIVEST	AGOSTINI ANTONIO	48.189
254		UPMC BASIC RETIREMENT PLAN MASTER TRUST	ROSICA MASSIMO	38.819
253		UPMC HEALTH SYSTEM TRUST	ROSICA MASSIMO	66.303
444		UPS GROUP TRUST	ROSICA MASSIMO	59.877
445		UPS GROUP TRUST	ROSICA MASSIMO	105.739
115		US BANK NATIONAL ASSOCIATION	AGOSTINI ANTONIO	23.766

ASSEMBLEA ORDINARIA

10 MAGGIO 2018

Segreteria Societaria - Ufficio Titoli



Unica convocazione

Esito della votazione sul punto 2

Attribuzione dell'utile di esercizio.

Elenco Favorevoli

SCHEDA	VPC	NOMINATIVO AZIONISTA	DELEGATO	NUMERO DI AZIONI TOTALE
329		US BK DUNHAM INTERNATL STOCK FUND	AGOSTINI ANTONIO	31.266
1080		US STEEL CANADA INC MASTER TRUST	AGOSTINI ANTONIO	88.479
1081		US STEEL CANADA INC MASTER TRUST	AGOSTINI ANTONIO	137.842
1190		USAA INTERNATIONAL FUND	AGOSTINI ANTONIO	760.293
1188		USAA INTERNATIONAL FUND	AGOSTINI ANTONIO	1.639.296
2243		USAA MASTER TRUST (PENSION AND RSP)	AGOSTINI ANTONIO	3.862
1189		USAA MUTUAL FUNDS TRUST - USAA CAPITAL GROWTH FUND	AGOSTINI ANTONIO	305.917
330		USBK AHAI RHUMBLINE ADVISERS	AGOSTINI ANTONIO	7.827
332		USBK AMERICAN HEART ASSOCIATION INC	AGOSTINI ANTONIO	3.220
81		USBK BBIFF MONDRAIN INVST PTPS LTD	ROSICA MASSIMO	2.127.049
331		USBK PSRS CITY ST LOUIS ATIVO	ROSICA MASSIMO	6.900
83		USBK REGIONAL TRANSPORTATION DSPP	AGOSTINI ANTONIO	3.393
44		USMIA GLOBAL EQUITY	ROSICA MASSIMO	10.005
2289		UTAH STATE RETIREMENT SYSTEMS	ROSICA MASSIMO	371.414
377		UTC ACADIAN ASSET MGMT	AGOSTINI ANTONIO	48.779
376		UTC EDHEC BLACKROCK UNITED TECHNOLOGIES CORPORATION MASTER RETIREMENT	ROSICA MASSIMO	4.964
2786		VAD INKA	AGOSTINI ANTONIO	107.700
1622		VAILSBURG FUND LLC	ROSICA MASSIMO	32.210
3300		VALENCIA INKA	ROSICA MASSIMO	7.085
3301		VALENCIA INKA	ROSICA MASSIMO	31.247
2502		VALENTINI PIER ANGELO		2.000
721		VALIANT AKTIEN EUROP	AGOSTINI ANTONIO	38.981
1816		VALIC COMPANY I - FOREIGN VALUE FUND	AGOSTINI ANTONIO	904.304

ASSEMBLEA ORDINARIA

10 MAGGIO 2018

Segreteria Societaria - Ufficio Titoli



Unica convocazione

Esito della votazione sul punto 2

Attribuzione dell'utile di esercizio.

Elenco Favorevoli

SCHEDA	VPC	NOMINATIVO AZIONISTA	DELEGATO	NUMERO DI AZIONI TOTALE
1817		VALIC COMPANY I - GLOBAL STRATEGY FUND	AGOSTINI ANTONIO	211.893
3536		VALOR ACTIONS	ROSICA MASSIMO	18.000
2147		VALUEQUEST PARTNERS LLC	ROSICA MASSIMO	4.908
150		VANECK VECTORS NATURAL RESOURCE ETF	ROSICA MASSIMO	31.705
113		VANECK VECTORS UCITS ETFS PLC	ROSICA MASSIMO	632
1571		VANGUARD DEVEL ALL-CAP EX NORTH AMERICA EQT IND POOLED FUND	ROSICA MASSIMO	3.414
2798		VANGUARD DEVELOPED MARKETS INDEX FUND	AGOSTINI ANTONIO	13.838.099
2817		VANGUARD ENERGY FUND	AGOSTINI ANTONIO	515.331
2797		VANGUARD EUROPEAN STOCK INDEX FUND	AGOSTINI ANTONIO	5.966.493
3287		VANGUARD FID COMPANY EUROPEAN STOCK INDE	ROSICA MASSIMO	146.910
2816		VANGUARD FTSE ALL-WORLD EX US INDEX FUND	AGOSTINI ANTONIO	4.292.097
1570		VANGUARD FTSE DEVELOPED ALL CAP EX NORTH AMERICA INDEX ETF	ROSICA MASSIMO	62.372
1569		VANGUARD FTSE DEVELOPED EUROPE ALL CAP INDEX ETF	ROSICA MASSIMO	53.623
1577		VANGUARD FTSE DEVELOPED EUROPE INDEX ETF	ROSICA MASSIMO	7.519
2869		VANGUARD FUNDS PLC	AGOSTINI ANTONIO	1.037
2843		VANGUARD FUNDS PLC	AGOSTINI ANTONIO	10.257
2858		VANGUARD FUNDS PLC	AGOSTINI ANTONIO	11.122
2868		VANGUARD FUNDS PLC	AGOSTINI ANTONIO	14.811
2849		VANGUARD FUNDS PLC	AGOSTINI ANTONIO	83.372
2822		VANGUARD FUNDS PLC	AGOSTINI ANTONIO	105.747
2857		VANGUARD FUNDS PLC	AGOSTINI ANTONIO	465.639
2850		VANGUARD FUNDS PLC	AGOSTINI ANTONIO	530.807
1572		VANGUARD GLOBAL MINIMUM VOLATILITY ETF	ROSICA MASSIMO	8.988

ASSEMBLEA ORDINARIA

10 MAGGIO 2018

Segreteria Societaria - Ufficio Titoli



Unica convocazione

Esito della votazione sul punto 2

Attribuzione dell'utile di esercizio.

Elenco Favorevoli

SCHEDA	VPC	NOMINATIVO AZIONISTA	DELEGATO	NUMERO DI AZIONI TOTALE
3174		VANGUARD GLOBAL MINIMUM VOLATILITY FUND	AGOSTINI ANTONIO	7.389
3162		VANGUARD GLOBAL QUANTITATIVE EQUITY FUND	AGOSTINI ANTONIO	950
1573		VANGUARD GLOBAL VALUE FACTOR ETF	ROSICA MASSIMO	2.375
3205		VANGUARD INTERNATIONAL SHARE INDEX FUND	ROSICA MASSIMO	727.954
3166		VANGUARD INTERNATIONAL SHARE INDEX FUND	AGOSTINI ANTONIO	61.280
3358		VANGUARD INTERNATIONAL VALUE FUND 1	ROSICA MASSIMO	5.275.379
292		VANGUARD INTL HIGH DIV YLD INDEX FD	ROSICA MASSIMO	264.493
1975		VANGUARD INV F ICVC-VANGUARD FTSE DEV EUROPE EX-UK EQ INDEX F	ROSICA MASSIMO	788.281
1974		VANGUARD INV FDS ICVC-VANG FTSE DEV WOR LD EX - UK EQT IND FD	ROSICA MASSIMO	370.635
1976		VANGUARD INV FUNDS ICVC-VANGUARD FTSE GLOB ALL CAP IND FUND	ROSICA MASSIMO	3.405
2831		VANGUARD INVESTMENT SERIES PLC	AGOSTINI ANTONIO	77.174
2830		VANGUARD INVESTMENT SERIES PLC	AGOSTINI ANTONIO	382.298
2832		VANGUARD INVESTMENT SERIES PLC	AGOSTINI ANTONIO	694.761
2829		VANGUARD INVESTMENT SERIES PLC	AGOSTINI ANTONIO	1.037.770
2828		VANGUARD INVESTMENT SERIES PLC	AGOSTINI ANTONIO	1.326.359
1580		VANGUARD INVESTMENTS COMMON CONTRACTUAL FUND	ROSICA MASSIMO	29.933
1578		VANGUARD INVESTMENTS COMMON CONTRACTUAL FUND	ROSICA MASSIMO	68.448
1575		VANGUARD INVESTMENTS COMMON CONTRACTUAL FUND	ROSICA MASSIMO	136.430
1579		VANGUARD INVESTMENTS II COMMON CONTRACTUAL FUND	ROSICA MASSIMO	74.918
1574		VANGUARD INVESTMENTS II COMMON CONTRACTUAL FUND	ROSICA MASSIMO	75.526
1576		VANGUARD INVESTMENTS II COMMON CONTRACTUAL FUND	ROSICA MASSIMO	110.989
3284		VANGUARD TOTAL INTERNATIONAL STOCK INDEX FUND	ROSICA MASSIMO	33.960.992
2814		VANGUARD TOTAL WORLD STOCK INDEX FUND	AGOSTINI ANTONIO	787.166

ASSEMBLEA ORDINARIA

10 MAGGIO 2018

Segreteria Societaria - Ufficio Titoli



Unica convocazione

Esito della votazione sul punto 2

Attribuzione dell'utile di esercizio.

Elenco Favorevoli

SCHEDA	VPC	NOMINATIVO AZIONISTA	DELEGATO	NUMERO DI AZIONI TOTALE
3313		VANTAGETRUST III MASTER COLLECTIVE INVESTMENT FUNDS TRUST ROSICA MASSIMO		972.916
3312		VANTAGETRUST III MASTER COLLECTIVE INVESTMENT FUNDS TRUST AGOSTINI ANTONIO		139.078
2848		VARIABLE INSURANCE PRODUCTS FUND II: INTERNATIONAL INDEX PORTFOLIO AGOSTINI ANTONIO		1.595
3149		VARIABLE PORTFOLIO-DFA INTER.VALUE FUND AGOSTINI ANTONIO		104.629
404		VEBA PARTNERSHIP N L P AGOSTINI ANTONIO		847
2418		VERDIPAPIRFONDET KLP AKSJEEUROPA INDEKS 1 AGOSTINI ANTONIO		155.392
2417		VERDIPAPIRFONDET KLP AKSJEGLOBAL INDEX 1 AGOSTINI ANTONIO		391.104
3365		VERMONT PENSION INVESTMENT COMMITTEE AGOSTINI ANTONIO		255.169
3306		VGX POOLFONDS PA1 AGOSTINI ANTONIO		26.113
3305		VGX POOLFONDS PA1 AGOSTINI ANTONIO		107.772
3370		VIA RAIL CANADA INC MASTER TRUST AGOSTINI ANTONIO		43.000
679		VICTORIAN SUPERANNUATION FUND AGOSTINI ANTONIO		86.524
651		VICTORY CEMP MARKET NEUTRAL INCOME FUND AGOSTINI ANTONIO		6.932
652		VICTORYSHARES DEVELOPED ENHANCED VOLATILITY WTD INDEX ETF AGOSTINI ANTONIO		30.243
653		VICTORYSHARES INTERNATIONAL HIGHDIV VOLATILITY WTD INDEX ETF AGOSTINI ANTONIO		33.549
654		VICTORYSHARES INTERNATIONAL VOLATILITY WTD INDEX ETF AGOSTINI ANTONIO		3.691
888		VILLIERS ALTO AGOSTINI ANTONIO		98.653
360		VIRGINIA RETIREMENT SYSTEM AGOSTINI ANTONIO		421.292
359		VIRGINIA RETIREMENT SYSTEM AGOSTINI ANTONIO		556.880
848		VOCATION MARCHE ARIANESPACE CONSEIL DE SURVEILLANCE DU FCP AGOSTINI ANTONIO		5.006
3105		VONTOBEL FONDS SERVICES AG AGOSTINI ANTONIO		50.000
3104		VONTOBEL FUND CH SUSTAINABLE BALANCED AL AGOSTINI ANTONIO		9.300
3102		VONTOBEL FUND II AGOSTINI ANTONIO		23.900

ASSEMBLEA ORDINARIA

10 MAGGIO 2018

Segreteria Societaria - Ufficio Titoli



Unica convocazione

Esito della votazione sul punto 2

Attribuzione dell'utile di esercizio.

Elenco Favorevoli

SCHEDA	VPC	NOMINATIVO AZIONISTA	DELEGATO	NUMERO DI AZIONI TOTALE
186		VOYA EURO STOXX 50 INDEX PORTFOLIO	ROSICA MASSIMO	322.774
184		VOYA GL EQUITY DIV AND PREMIUM OP	ROSICA MASSIMO	362.887
183		VOYA GLOBAL EQUITY DIVIDEND FUND	ROSICA MASSIMO	35.386
406		VOYA INTERNATIONAL CORE FUND	ROSICA MASSIMO	25.778
185		VOYA INTERNATIONAL INDEX PORTFOLIO	ROSICA MASSIMO	283.790
46		VOYA INVESTMENT MANAGEMENT CO LLC	AGOSTINI ANTONIO	4.354
182		VY TEMPLETON FOREIGN EQTY PORT	ROSICA MASSIMO	571.066
116		VY TEMPLETON GLOBAL GROWTH PORTFOLIO	ROSICA MASSIMO	190.871
3419		Veritas Global Equity Income Fund	AGOSTINI ANTONIO	1.904.300
2070		W.K. KELLOGG FOUNDATION	ROSICA MASSIMO	16.100
1599		WASHINGTON STATE INVESTMENT BOARD	ROSICA MASSIMO	32.691
1595		WASHINGTON STATE INVESTMENT BOARD	ROSICA MASSIMO	901.175
1596		WASHINGTON STATE INVESTMENT BOARD	ROSICA MASSIMO	3.061.036
1598		WASHINGTON STATE INVESTMENT BOARD	AGOSTINI ANTONIO	172.626
1597		WASHINGTON STATE INVESTMENT BOARD	AGOSTINI ANTONIO	2.200.887
2862		WELL TC NAM CONTRARIAN VALUE PORTFOLIO	AGOSTINI ANTONIO	621.032
2852		WELLING TRUST COMP NAT ASSOC MULTIP COMM	AGOSTINI ANTONIO	725.952
1850		WELLINGTON DIVERSIFIED INFLATION HEDGES FUND	ROSICA MASSIMO	118.481
267		WELLINGTON DIVERSIFIED INTL	ROSICA MASSIMO	1.273.140
1624		WELLINGTON MANAGEMENT FUNDS (IRELAND) PLC	ROSICA MASSIMO	3.184
1582		WELLINGTON TR CO, NAT ASS M. COMM.TR.FDS TR GL. NAT RES. PTF	ROSICA MASSIMO	19.380
2825		WELLINGTON TRUST COMPANY, NATIONAL ASSOC	AGOSTINI ANTONIO	14.603
1589		WELLS FARGO ADVANTAGE INFLATION-PROTECTED BOND PORTFOLIO	AGOSTINI ANTONIO	33.641

ASSEMBLEA ORDINARIA

10 MAGGIO 2018

Segreteria Societaria - Ufficio Titoli



Unica convocazione

Esito della votazione sul punto 2

Attribuzione dell'utile di esercizio.

Elenco Favorevoli

SCHEDA	VPC	NOMINATIVO AZIONISTA	DELEGATO	NUMERO DI AZIONI TOTALE
1590		WELLS FARGO ALTERNATIVE STRATEGIES FUND	AGOSTINI ANTONIO	9.944
1585		WELLS FARGO BK DECL OF TR EST INV FUNDS FOR EMPLOYEE BEN TR	AGOSTINI ANTONIO	76.169
1587		WELLS FARGO DIVERSIFIED INTERNATIONAL FUND	AGOSTINI ANTONIO	59.326
1131		WELLS FARGO GLOBAL DIVIDEND OPPORTUNITY FUND	AGOSTINI ANTONIO	50.000
1588		WELLS FARGO INTERNATIONAL EQUITY FUND	AGOSTINI ANTONIO	740.878
2550		WELLS FARGO LUX WORLDWIDE FD	AGOSTINI ANTONIO	30.073
1586		WELLS FARGO VT INTERNATIONAL EQUITY FUND	AGOSTINI ANTONIO	142.539
3420		WEST YORKSHIRE PENSION FUND	AGOSTINI ANTONIO	500.000
1779		WESTERN METAL INDUSTRY PENSION	ROSICA MASSIMO	89.057
1994		WESTPAC INTERNATIONAL SHARE INDEX TRUST	AGOSTINI ANTONIO	167.934
3153		WESTPAC WHOLESALE UNHEDGED INT SHARE FUN	AGOSTINI ANTONIO	57.555
3154		WESTPAC WHOLESALE UNHEDGED INT SHARE FUN	AGOSTINI ANTONIO	65.217
257		WF AND CO CASH PLN MONDN INV PT	ROSICA MASSIMO	424.446
53		WF FAIMT STATE STREET GLOBAL SERV	AGOSTINI ANTONIO	39.542
256		WF KNIGHTS OF COLUMBUS MAST TR SSGA	ROSICA MASSIMO	26.648
255		WF VALERO ENERGY CORP PENS PLANBR	ROSICA MASSIMO	184.199
2331		WHEELS COMMON INVESTMENT FUND	ROSICA MASSIMO	5.429
2330		WHEELS COMMON INVESTMENT FUND	ROSICA MASSIMO	83.401
2999		WHOLESALE GLOBAL EQUITY INDEX FD UNHEDGE	AGOSTINI ANTONIO	10.578
3006		WHOLESALE UNIT TRUST GLOBAL SHARES F 4	AGOSTINI ANTONIO	151.940
3004		WHOLESALE UNIT TRUST MSCI GLOB INDEX SHS	AGOSTINI ANTONIO	24.441
240		WHTF WCTC PZENA	ROSICA MASSIMO	55.250
2735		WIF- EUROPE OPPORTUNITIES	AGOSTINI ANTONIO	66.000

ASSEMBLEA ORDINARIA

10 MAGGIO 2018

Segreteria Societaria - Ufficio Titoli



Unica convocazione

Esito della votazione sul punto 2

Attribuzione dell'utile di esercizio.

Elenco Favorevoli

SCHEDA	VPC	NOMINATIVO AZIONISTA	DELEGATO	NUMERO DI AZIONI TOTALE
2734		WIF-EUROPE DISCOVERY FUND	AGOSTINI ANTONIO	78.900
1335		WILLIAM BLAIR INTERNATIONAL SYSTEMATIC RESEARCH FUND LLC	AGOSTINI ANTONIO	2.790
1334		WILLIAM BLAIR SYSTEMATIC INTERNATIONAL LARGE CAP CORE FUND LLC	AGOSTINI ANTONIO	1.900
69		WILM MULTI MGR ALT FD ANALYTIC INV	AGOSTINI ANTONIO	17.565
147		WILM MULTI MGR FD JO HAMBRO	ROSICA MASSIMO	252.600
146		WILMINGTON MULTIMANAGER INTERNATIONAL FUND	AGOSTINI ANTONIO	82.355
1612		WILMINGTON TRUST, NATIONAL ASSOCIATION	ROSICA MASSIMO	101.109
1592		WILMINGTON TRUST, NATIONAL ASSOCIATION	ROSICA MASSIMO	138.575
1611		WILMINGTON TRUST, NATIONAL ASSOCIATION	ROSICA MASSIMO	250.882
1601		WILMINGTON TRUST, NATIONAL ASSOCIATION	ROSICA MASSIMO	590.770
1593		WILMINGTON TRUST, NATIONAL ASSOCIATION	AGOSTINI ANTONIO	29.548
2290		WILSHIRE INTERNATIONAL EQUITY FUND	ROSICA MASSIMO	73.559
1083		WINDWISE MSCI EAFE INDEX NON-LENDING, FUND FOR EXEMPT ORG.	ROSICA MASSIMO	124.680
1602		WISDOMTREE DYNAMIC CURRENCY HEDGED EUROPE EQUITY FUND	AGOSTINI ANTONIO	21.648
1603		WISDOMTREE DYNAMIC CURRENCY HEDGED INTRNL EQUITY FUND	AGOSTINI ANTONIO	137.723
1610		WISDOMTREE EUROPE LOCAL RECOVERY FUND	AGOSTINI ANTONIO	12.350
1604		WISDOMTREE GLOBAL EX-MEXICO EQUITY FUND	AGOSTINI ANTONIO	27.841
1607		WISDOMTREE GLOBAL HIGH DIVIDEND FUND	AGOSTINI ANTONIO	22.670
1608		WISDOMTREE INTERNATIONAL DIVIDEND EX-FINANCIALS FUND	AGOSTINI ANTONIO	193.851
1606		WISDOMTREE INTERNATIONAL EQUITY FUND	AGOSTINI ANTONIO	335.911
1605		WISDOMTREE INTERNATIONAL HIGH DIVIDEND FUND	AGOSTINI ANTONIO	216.587
1609		WISDOMTREE INTERNATIONAL LARGE CAP DIVIDEND FUND	AGOSTINI ANTONIO	240.607
1591		WISDOMTREE ISSUER PUBLIC LIMITED COMPANY	AGOSTINI ANTONIO	69.838

ASSEMBLEA ORDINARIA

10 MAGGIO 2018

Segreteria Societaria - Ufficio Titoli



Unica convocazione

Esito della votazione sul punto 2

Attribuzione dell'utile di esercizio.

Elenco Favorevoli

SCHEDA	VPC	NOMINATIVO AZIONISTA	DELEGATO	NUMERO DI AZIONI TOTALE
3466		WITAN INVESTMENT TRUST PLC	ROSICA MASSIMO	458.765
2296		WORKPLACE HEALTH SAF & COMP COMMISSION OF NEW BRUNSWICK	ROSICA MASSIMO	85.995
1875		WORLD INDEX OLUS SECURITIES LENDING COMMON TRUST FUND	ROSICA MASSIMO	34.096
2737		WORLDVIEW INVESTMENT FUND	AGOSTINI ANTONIO	113.632
1600		WSIB INVESTMENTS (PUBLIC EQUITIES) POOLED FUND TRUST	AGOSTINI ANTONIO	59.013
3209		WSSP INTERNATIONAL EQUITIES TRUST	ROSICA MASSIMO	50.274
3207		WSSP INTERNATIONAL EQUITIES TRUST	AGOSTINI ANTONIO	99.670
2839		WTC-CTF INTERNATIONAL HORIZONS	AGOSTINI ANTONIO	41.451
2292		WYOMING RETIREMENT SYSTEM	ROSICA MASSIMO	19.000
2291		WYOMING RETIREMENT SYSTEM	AGOSTINI ANTONIO	65.221
1281		XTRACKER (IE) PUBLIC LIMITED COMPANY	AGOSTINI ANTONIO	1.814
1278		XTRACKER (IE) PUBLIC LIMITED COMPANY	AGOSTINI ANTONIO	2.704
1276		XTRACKER (IE) PUBLIC LIMITED COMPANY	AGOSTINI ANTONIO	10.142
1279		XTRACKER (IE) PUBLIC LIMITED COMPANY	AGOSTINI ANTONIO	40.116
1277		XTRACKER (IE) PUBLIC LIMITED COMPANY	AGOSTINI ANTONIO	232.035
1280		XTRACKER (IE) PUBLIC LIMITED COMPANY	AGOSTINI ANTONIO	457.636
1628		ZURICH INVEST ICAV	AGOSTINI ANTONIO	81.039
655		ZURICH LIFE ASSURANCE PLC	ROSICA MASSIMO	723.468
303		ZVK DEAM SPK	ROSICA MASSIMO	60.000
2767		sondervermogen SBNE	AGOSTINI ANTONIO	30.619

ASSEMBLEA ORDINARIA

10 MAGGIO 2018

Segreteria Societaria - Ufficio Titoli



Unica convocazione

Esito della votazione sul punto 2

Attribuzione dell'utile di esercizio.

Elenco Favorevoli

SCHEDA VPC NOMINATIVO AZIONISTA

DELEGATO

NUMERO DI AZIONI
TOTALE

Riepilogo favorevoli

TOTALE FAVOREVOLI	n°	3.492 azionisti per n°	2.408.671.649 Azioni
di cui			99,95412 % delle azioni votanti
IN PROPRIO	n°	15 azionisti per n°	62.900 Azioni
			0,00261 % delle azioni votanti
PER DELEGA	n°	3.477 azionisti per n°	2.408.608.749 Azioni
			99,95151 % delle azioni votanti

ASSEMBLEA ORDINARIA

10 MAGGIO 2018

Segreteria Societaria - Ufficio Titoli



Unica convocazione

Esito della votazione sul punto 2

Attribuzione dell'utile di esercizio.

Elenco Contrari

SCHEDA	NOMINATIVO AZIONISTA	DELEGATO	NUMERO DI AZIONI TOTALE
693	CITIBANK NEW YORK A.D.R. DEPT	AGOSTINI ANTONIO	25.536
3075	CPR AM	AGOSTINI ANTONIO	472.339
827	ECOFI ACTIONS SCR	AGOSTINI ANTONIO	24.116
470	MELE DOMENICO GIOVANNI BATTISTA	ROSANIA ELMAN	5
3077	ROBECO INSTITUTIONAL ASSET MANAGEMENT B.V.	AGOSTINI ANTONIO	29.467
3074	VILLIERS ACTIONS EUROPE SYST BFT	QUONIAM AGOSTINI ANTONIO	181.096

Riepilogo Contrari

TOTALE CONTRARI	n°	6 azionisti per n°	732.559 Azioni 0,03040 % delle azioni votanti
di cui			
IN PROPRIO	n°	0 azionisti per n°	0 Azioni 0,00000 % delle azioni votanti
PER DELEGA	n°	6 azionisti per n°	732.559 Azioni 0,03040 % delle azioni votanti

ASSEMBLEA ORDINARIA

10 MAGGIO 2018

Segreteria Societaria - Ufficio Titoli



Unica convocazione

Esito della votazione sul punto 2

Attribuzione dell'utile di esercizio.

Elenco Astenuti

SCHEDA	NOMINATIVO AZIONISTA	DELEGATO	NUMERO DI AZIONI TOTALE
701	BLOCKCHAIN GOVERNANCE	GARRÌ GERARDINO	1
694	CG CAYMAN FUND LIMITED	AGOSTINI ANTONIO	2.960
693	CITIBANK NEW YORK A.D.R. DEPT	AGOSTINI ANTONIO	23.826
544	CLINTON EQUITY STRATEGIES MASTER FUND LTD	AGOSTINI ANTONIO	4.820
545	CLINTON LIGHTHOUSE EQUITY STRATEGIES FUND (OFFSHORE) LP CO CLINTON GROUP, INC.	AGOSTINI ANTONIO	1
698	D&C GOVERNANCE S.R.L.	GARRÌ GERARDINO	1
700	D'ATRI MARIANNA	LAPONTE ALBERTO	1
699	D'ATRI STELLA	GARRÌ GERARDINO	5
555	ERGOS OFFSHORE I LTD CO HARNEYS CORPORATE SERVICES	AGOSTINI ANTONIO	2
2519	INVESTIMENTI SUD ITALIA S.R.L.	GARRÌ GERARDINO	1
2738	MERRILL LYNCH PROFESSIONAL CLEARING CORP	AGOSTINI ANTONIO	262.200
1495	OHIO NATIONAL FUND, INC.- ON FOREIGN PORTFOLIO	AGOSTINI ANTONIO	79.167

Riepilogo Astenuti

TOTALE ASTENUTI	n°	12 azionisti per n°	372.985 Azioni
di cui			0,01548 % delle azioni votanti
IN PROPRIO	n°	0 azionisti per n°	0 Azioni
			0,00000 % delle azioni votanti
PER DELEGA	n°	12 azionisti per n°	372.985 Azioni
			0,01548 % delle azioni votanti

ASSEMBLEA ORDINARIA

10 MAGGIO 2018

Segreteria Societaria - Ufficio Titoli



Unica convocazione

Esito della votazione sul punto 2

Attribuzione dell'utile di esercizio.

Elenco Non Votanti

SCHEDA	NOMINATIVO AZIONISTA	DELEGATO	NUMERO DI AZIONI TOTALE
2459	BAVA MARCO GEREMIA CARLO	NARDOZZA DOMENICO	1
480	DELL'ABATE OTTAVIA	DI PIERRI MARICA	2
1093	ERRICO ROBERTO	JONES PETER ST JOHN	5
479	GEREBIZZA ELENA	FRANCHI GIULIA	5
3810	NARDOZZA DOMENICO		10
2538	ROSANIA ELMAN		2
2540	ROSANIA TIZIANA	CAPURSO SEBASTIANO	2
2430	TRICARICO MICHELE	SURAJU KAMORU OLANREWAJU	10

Riepilogo Non votanti

TOTALE NON VOTANTI	n°	8 azionisti per n°	37 Azioni
di cui			
IN PROPRIO	n°	2 azionisti per n°	12 Azioni
PER DELEGA	n°	6 azionisti per n°	25 Azioni

ASSEMBLEA ORDINARIA

10 MAGGIO 2018

Segreteria Societaria - Ufficio Titoli



Unica convocazione

Esito della votazione sul punto 3

Relazione sulla remunerazione (I Sez.): politica in materia di remunerazione

Azionisti Presenti

TOTALE PRESENTI	n°	3.516	per n°	2.409.777.230 Azioni	66,31 % del capitale sociale
Di cui					
In proprio	n°	17	per n°	62.912 Azioni	0,00 % del capitale sociale
Per delega e rappresentanza	n°	3.499	per n°	2.409.714.318 Azioni	66,31 % del capitale sociale
Per corrispondenza	n°	0	per n°	0 Azioni	0,00 % del capitale sociale

Esito Votazione

FAVOREVOLI	n°	1.604	azionisti per n°	1.938.989.170 Azioni	80,468 % del capitale votante
CONTRARI	n°	1.881	azionisti per n°	468.104.515 Azioni	19,426 % del capitale votante
ASTENUTI	n°	23	azionisti per n°	2.550.487 Azioni	0,106 % del capitale votante
TOTALE VOTANTI	n°	3.508	azionisti per n°	2.409.644.172 Azioni	
NON VOTANTI	n°	10	azionisti per n°	133.058 Azioni	
TOTALE PRESENTI	n°	3.516	azionisti per n°	2.409.777.230 Azioni	

Quorum per approvazione

n° 1.204.822.087 Voti favorevoli (pari al 50% + 1 del capitale votante)

La Proposta è approvata

ASSEMBLEA ORDINARIA

10 MAGGIO 2018

Segreteria Societaria - Ufficio Titoli



Unica convocazione

Esito della votazione sul punto 3

Relazione sulla remunerazione (I Sez.): politica in materia di remunerazione

Elenco Favorevoli

SCHEDA	VPC	NOMINATIVO AZIONISTA	DELEGATO	NUMERO DI AZIONI TOTALE
3572	1262	FCP BEHR FRANCE	ROSICA MASSIMO	99
3553	1448	FCPE GE FACTOFRANCE	ROSICA MASSIMO	3.000
3532	1504	FCP THALES AVIONICS	ROSICA MASSIMO	4.066
3554	1584	FCP FERTILSODEBO	ROSICA MASSIMO	3.209
2235	1999	VOL EMPL BEN ASS NON-REPR EMPL OF SOUT CAL EDISON CO	ROSICA MASSIMO	5.099
2375	7IM (DUBLIN)	FUNDS PLC	ROSICA MASSIMO	1.459
2377	7IM (DUBLIN)	FUNDS PLC	ROSICA MASSIMO	16.798
2376	7IM (DUBLIN)	FUNDS PLC	ROSICA MASSIMO	19.083
2386	7IM AAP	ADVENTUROUS FUND	ROSICA MASSIMO	42.949
2383	7IM AAP	BALANCED FUND	ROSICA MASSIMO	166.607
2382	7IM AAP	INCOME FUND	ROSICA MASSIMO	4.744
2384	7IM AAP	MODERATELY ADVENTUROUS FUND	ROSICA MASSIMO	88.899
2390	7IM AAP	MODERATELY CAUTIOUS FUND	ROSICA MASSIMO	39.851
2387	7IM	ADVENTUROUS FUND	ROSICA MASSIMO	8.888
2385	7IM	BALANCED FUND	ROSICA MASSIMO	51.610
2391	7IM EUROPEAN (EX UK)	EQUITY VALUE FUND	ROSICA MASSIMO	237.961
2388	7IM	MODERATELY ADVENTUROUS FUND	ROSICA MASSIMO	35.969
2389	7IM	MODERATELY CAUTIOUS FUND	ROSICA MASSIMO	8.232
2254	A.I.DUPONT	TESTAMENTARY TRUST	ROSICA MASSIMO	57.552
229	ABN AMRO PF BR	MINVAR	ROSICA MASSIMO	60.081
228	ABN AMRO PF IPM	RAFI 1000	ROSICA MASSIMO	375.371
227	ABN AMRO PF UBS	MINVAR	ROSICA MASSIMO	56.237

ASSEMBLEA ORDINARIA

10 MAGGIO 2018

Segreteria Societaria - Ufficio Titoli



Unica convocazione

Esito della votazione sul punto 3

Relazione sulla remunerazione (I Sez.): politica in materia di remunerazione

Elenco Favorevoli

SCHEDA	VPC	NOMINATIVO AZIONISTA	DELEGATO	NUMERO DI AZIONI TOTALE
226		ABN AMRO PF UBS RAFI 1000	ROSICA MASSIMO	425.218
3260		ABU DHABI RETIREMENT PENSIONS AND BENEFI	ROSICA MASSIMO	229.488
3577		ACM ACTIONS	ROSICA MASSIMO	3.734
3576		ACM ACTIONS PLUS	ROSICA MASSIMO	5.255
2206		ACORN 1998 TRUST	ROSICA MASSIMO	2.631
2222		ACTIVE M INTERNATIONAL EQUITY FUND	ROSICA MASSIMO	400.522
1754		ACWI EX-US INDEX MASTER PORTFOLIO OF MASTER INVESTMENT PTF	ROSICA MASSIMO	109.684
3488		ADREA DIVERSIFIE FRANCHE COMTE	ROSICA MASSIMO	1.054
3220		ADVANCE INTERNATIONAL SHARE INDEX FUND	ROSICA MASSIMO	115.083
29		ADVANCED SERIES ASTPRUDENTIAL FLEXIBLE MULTI STRATEGY PORTFOLIO	ROSICA MASSIMO	6.099
159		ADVANCED SERIES TRUST AST PRUDENTIAL GROWTH ALLOCATION PORTFOLIO	ROSICA MASSIMO	83.910
2859		ADVISOR MANAGED TRUST - TACTICAL OFFENSI	AGOSTINI ANTONIO	81.727
320		AEPF TEMPLETON GLOBAL EQU	ROSICA MASSIMO	190.230
198		AF81 LABOR SELECT INTL EQ	ROSICA MASSIMO	740.018
1		ALAS INV SERVICESMONDRIAN INV	ROSICA MASSIMO	1
346		ALASKA PERMANENT FUND CORPORATION	ROSICA MASSIMO	111
348		ALASKA PERMANENT FUND CORPORATION	ROSICA MASSIMO	732
344		ALASKA PERMANENT FUND CORPORATION	ROSICA MASSIMO	3.825
345		ALASKA PERMANENT FUND CORPORATION	ROSICA MASSIMO	7.494
54		ALICNY BLACKROCK GBL EQUITY	ROSICA MASSIMO	10.298
173		ALLSTATE INSURANCE CO BLACKROCK	ROSICA MASSIMO	178.985
162		ALLSTATE LIFE INSURANCE COMPANY	ROSICA MASSIMO	86.440
2771		AM 9 ATTN: INTERNAZIONALE KAPITALANLAGEG	AGOSTINI ANTONIO	5.233

ASSEMBLEA ORDINARIA

10 MAGGIO 2018

Segreteria Societaria - Ufficio Titoli



Unica convocazione

Esito della votazione sul punto 3

Relazione sulla remunerazione (I Sez.): politica in materia di remunerazione

Elenco Favorevoli

SCHEDA	VPC	NOMINATIVO AZIONISTA	DELEGATO	NUMERO DI AZIONI TOTALE
2809		AMADABLUM PAN EUROPEAN EQUITY FUND	AGOSTINI ANTONIO	83.563
2034		AMERGEN CLINTON NUCLEAR POWER PLANT NONQUALIFIED FUND	ROSICA MASSIMO	8.622
1795		AMERICAN AIRLINES INC., MASTER FIXED BENEFIT PENSION TRUST	ROSICA MASSIMO	556.414
1284		AMERICAN BEACON ADVISORS COLLECTIVE INVESTMENT TRUST	ROSICA MASSIMO	223.528
1286		AMERICAN BEACON DIVERSIFIED FUND	ROSICA MASSIMO	81.433
1285		AMERICAN BEACON INTERNATIONAL EQUITY FUND	ROSICA MASSIMO	1.180.461
365		AMERICAN FUNDS GLOBAL BALANCED FUND	ROSICA MASSIMO	2.800.000
2194		AMERICAN MEDICAL ASSOCIATION	ROSICA MASSIMO	20.379
2193		AMERICAN MEDICAL ASSOCIATION	ROSICA MASSIMO	65.437
3396		ANTIPODES GLOBAL FUND	ROSICA MASSIMO	1.280.633
3397		ANTIPODES GLOBAL FUND - LONG ONLY	ROSICA MASSIMO	246.877
3106		ANTIPODES GLOBAL FUND - UCITS ATT	AGOSTINI ANTONIO	84.609
3163		ANZ ETFS EURO STOXX 50 ETF	AGOSTINI ANTONIO	45.601
3155		ANZ WHOLESALE INTERN.SHARE No. 1 FUND	AGOSTINI ANTONIO	8.459
3575		APA SOLIDARITE FCP	ROSICA MASSIMO	1.235
2185		ARIA CO PTY LTD AS TRUSTEE FOR COMBINED INVESTMENTS FUND	ROSICA MASSIMO	607.336
1116		ARKWRIGHT, LLC	ROSICA MASSIMO	3.464
1118		ARKWRIGHT, LLC	ROSICA MASSIMO	6.587
3341		ARTEMIS GLOBAL EQUITY INCOME FUND	ROSICA MASSIMO	66.442
2177		ASHMORE GLOBAL CONSOLIDATION & RECOVERY	ROSICA MASSIMO	6.343
800		ASSISTANCE PROTECTION JURIDIQUE	ROSICA MASSIMO	20.686
3373		ASSOCIATION BIENF RETR POL VILLE MONTREA	ROSICA MASSIMO	18.700
3380		ASSOCIATION BIENF RETR POL VILLE MONTREA	ROSICA MASSIMO	34.900

ASSEMBLEA ORDINARIA

10 MAGGIO 2018

Segreteria Societaria - Ufficio Titoli



Unica convocazione

Esito della votazione sul punto 3

Relazione sulla remunerazione (I Sez.): politica in materia di remunerazione

Elenco Favorevoli

SCHEDA	VPC	NOMINATIVO AZIONISTA	DELEGATO	NUMERO DI AZIONI TOTALE
802		ASSURANCES BANQUE POPULAIRE IARD	ROSICA MASSIMO	31.110
156		AST BLKRK GLBL STR INT SAE PDDC	ROSICA MASSIMO	7.505
28		AST FRK K2 GAR PORT GLB EQ PDC8	ROSICA MASSIMO	10.201
261		ATIVO CAPITAL	ROSICA MASSIMO	19.010
2100		ATIVO INTERNATIONAL EQUITY FUND LP	ROSICA MASSIMO	45.500
3371		AURION INTERNATIONAL DAILY EQUITY FD	ROSICA MASSIMO	9.206
682		AUSTSAFE SUPERANNUATION FUND	AGOSTINI ANTONIO	39.644
312		AZL INTERNATIONAL INDEX FUND	ROSICA MASSIMO	324.033
117		AZL NFJ INTERNATIONAL VALUE FUND	ROSICA MASSIMO	9.027
3573		BALL PACKAGING EUROPE	ROSICA MASSIMO	1.000
3143		BANCO CENTRAL DE TIMOR EST	AGOSTINI ANTONIO	175.727
3151		BANCO CENTRAL DE TIMOR EST	AGOSTINI ANTONIO	178.008
3150		BANCO CENTRAL DE TIMOR-LESTE (BCTL)	AGOSTINI ANTONIO	74.646
2096		BANK NEGARA MALAYSIA	ROSICA MASSIMO	177.246
2085		BANK OF BOTSWANA	ROSICA MASSIMO	61.269
1497		BANK OF KOREA	ROSICA MASSIMO	40.264
1498		BANK OF KOREA	ROSICA MASSIMO	108.897
2049		BAPTIST FOUNDATION OF TEXAS DBA HIGHGROUND ADVISORS	ROSICA MASSIMO	64.763
2050		BAPTIST FOUNDATION OF TEXAS DBA HIGHGROUND ADVISORS	ROSICA MASSIMO	189.751
3212		BAPTIST HEALTH SOUTH FLORIDA INC	ROSICA MASSIMO	317.182
826		BARCLAYS WEALTH MANAGERS FRANCESCA	ROSICA MASSIMO	23.000
2998		BARROW HANLEY GLOBAL EQUITY TRUST	AGOSTINI ANTONIO	44.887
3749		BAYERINVEST KAPITALVERWALTUNGSGESELLSCHA	ROSICA MASSIMO	44.739

ASSEMBLEA ORDINARIA

10 MAGGIO 2018

Segreteria Societaria - Ufficio Titoli



Unica convocazione

Esito della votazione sul punto 3

Relazione sulla remunerazione (I Sez.): politica in materia di remunerazione

Elenco Favorevoli

SCHEDA	VPC	NOMINATIVO AZIONISTA	DELEGATO	NUMERO DI AZIONI TOTALE
2748		BAYERN INVEST LIBI-Fonds	ROSICA MASSIMO	33.684
2749		BAYERN INVEST VECO-Fonds	ROSICA MASSIMO	23.540
2746		BAYERNINVEST KVG MBH	ROSICA MASSIMO	1.172.061
2872		BBH CO BOSTON CUSTODIAN FOR GALLERY TRUST - MONDRIAN INTERNATIONAL EQUITY FUND	AGOSTINI ANTONIO	817.485
3314		BBP INKA	ROSICA MASSIMO	34.000
109		BCT POOLED INVESTMENT FUND SERIES DYNAMIC EUROPEAN EQUITY FUND	ROSICA MASSIMO	297.194
2095		BEAT DRUGS FUND ASSOCIATION	ROSICA MASSIMO	2.943
402		BELL ATLANTIC MASTER TRUST	ROSICA MASSIMO	299.920
238		BELLSOUTH CORP RFA VEBA TRUST	ROSICA MASSIMO	70.540
3412		BF AND M LIFE INSURANCE COMPANY	ROSICA MASSIMO	53.014
313		BGF FLEX MULTI ASSET GBL EQ PF	ROSICA MASSIMO	1.109
314		BGF WORLD ENERGY FD NAT RES	ROSICA MASSIMO	448.688
1759		BGI MSCI EAFE EQUITY INDEX NON-LENDABLE FUND B	ROSICA MASSIMO	705.270
1760		BGI MSCI EMU IMI INDEX FUND B	ROSICA MASSIMO	2.303
1758		BGI MSCI EUROPE EQUITY INDEX FUND B	ROSICA MASSIMO	750.800
517		BHC MULTI-FACTOR MASTER FUND LP	ROSICA MASSIMO	10.123
2898		BI FINANZFONDS	AGOSTINI ANTONIO	22.315
1500		BIMCOR OVERSEAS POOLED FUND	ROSICA MASSIMO	60.763
268		BLACKROCK ACWI USIMI	ROSICA MASSIMO	754.466
206		BLACKROCK ALL CAP ENERGY RESOURCES	ROSICA MASSIMO	20.251
1910		BLACKROCK AM DE AG FOR ISHARES EURO STOXX 50 UCITS ETF (DE)	ROSICA MASSIMO	8.649.746
1911		BLACKROCK AM DE FOR ISHARES EURO STOXX UCITS ETF (DE)	ROSICA MASSIMO	927.596
1912		BLACKROCK AM DE FOR ISHARES STOXX EUROPE 50 UCITS ETF (DE)	ROSICA MASSIMO	156.810

ASSEMBLEA ORDINARIA

10 MAGGIO 2018

Segreteria Societaria - Ufficio Titoli



Unica convocazione

Esito della votazione sul punto 3

Relazione sulla remunerazione (I Sez.): politica in materia di remunerazione

Elenco Favorevoli

SCHEDA	VPC	NOMINATIVO AZIONISTA	DELEGATO	NUMERO DI AZIONI TOTALE
1915		BLACKROCK AM DE FOR ISHARES STOXX EUROPE 600 UCITS ETF (DE)	ROSICA MASSIMO	2.115.880
1913		BLACKROCK AM DE FOR ISHS STOXX EUROPE LARGE 200 UCITS ETF (DE)	ROSICA MASSIMO	26.801
1918		BLACKROCK AM SCHWEIZ AG OBO BIFS WORLD EX SWITZ EQ INDEX FUND	ROSICA MASSIMO	50.558
2394		BLACKROCK AUTHORISED CONTRACTUAL SCHEME I	ROSICA MASSIMO	188.261
2395		BLACKROCK AUTHORISED CONTRACTUAL SCHEME I	ROSICA MASSIMO	207.194
2396		BLACKROCK AUTHORISED CONTRACTUAL SCHEME I	ROSICA MASSIMO	696.049
2393		BLACKROCK AUTHORISED CONTRACTUAL SCHEME I	ROSICA MASSIMO	338.285
2397		BLACKROCK AUTHORISED CONTRACTUAL SCHEME I	ROSICA MASSIMO	466.701
1747		BLACKROCK CDN MSCI EAFE EQUITY INDEX FUND	ROSICA MASSIMO	925.680
1749		BLACKROCK CDN MSCI EAFE INDEX PLUS FUND	ROSICA MASSIMO	18.445
1748		BLACKROCK CDN WORLD INDEX FUND	ROSICA MASSIMO	65.810
126		BLACKROCK COMMODITY STRATEGIES FUND OF BLACKROCK FUNDS	ROSICA MASSIMO	11.902
1753		BLACKROCK ENERGY AND RESOURCES TRUST	ROSICA MASSIMO	131.189
3213		BLACKROCK FISSION INDEXED INTERNATIONAL EQUITY FUND	ROSICA MASSIMO	129.173
138		BLACKROCK GLBL OP VI FD OF BR VS FD	ROSICA MASSIMO	14.348
181		BLACKROCK GLOBAL FUNDS	ROSICA MASSIMO	25.077
1671		BLACKROCK GLOBAL INDEX FUNDS	ROSICA MASSIMO	58.659
1672		BLACKROCK GLOBAL INDEX FUNDS	ROSICA MASSIMO	125.321
1752		BLACKROCK INDEX FUNDS INC.-BLACKROCK INTERNATIONAL INDEX FUND	ROSICA MASSIMO	1.967.987
3759		BLACKROCK INDEX SELECTION FUND	AGOSTINI ANTONIO	26.254
3760		BLACKROCK INDEX SELECTION FUND	AGOSTINI ANTONIO	48.806
3763		BLACKROCK INDEX SELECTION FUND	AGOSTINI ANTONIO	63.717
3761		BLACKROCK INDEX SELECTION FUND	AGOSTINI ANTONIO	846.732

ASSEMBLEA ORDINARIA

10 MAGGIO 2018

Segreteria Societaria - Ufficio Titoli



Unica convocazione

Esito della votazione sul punto 3

Relazione sulla remunerazione (I Sez.): politica in materia di remunerazione

Elenco Favorevoli

SCHEDA	VPC	NOMINATIVO AZIONISTA	DELEGATO	NUMERO DI AZIONI TOTALE
3762		BLACKROCK INDEX SELECTION FUND	AGOSTINI ANTONIO	1.086.871
1750		BLACKROCK INST TRUST CO NA INV FUNDSFOR EMPLOYEE BENEFIT TR	ROSICA MASSIMO	325.537
1744		BLACKROCK INST TRUST CO NA INV FUNDSFOR EMPLOYEE BENEFIT TR	ROSICA MASSIMO	4.351.474
3113		BLACKROCK INSTITUTIONAL POOLED FUNDS PLC	AGOSTINI ANTONIO	729
3112		BLACKROCK INSTITUTIONAL POOLED FUNDS PLC	AGOSTINI ANTONIO	284.870
3356		BLACKROCK INSTITUTIONAL TRUST COMPANY N.A. INVESTMENT FUNDSFOR EMPLOYEE BENEFIT T	ROSICA MASSIMO	4.000.645
3185		BLACKROCK INTERNATIONAL ALPHA TILTS FUND	AGOSTINI ANTONIO	1.899
1761		BLACKROCK MSCI EUROPE EQUITY ESG SCREENED INDEX FUND B	ROSICA MASSIMO	3.495
1762		BLACKROCK MSCI WORLD EQUITY ESG SCREENED INDEX FUND B	ROSICA MASSIMO	371.125
1751		BLACKROCK NATURAL RESOURCES TRUST	ROSICA MASSIMO	98.423
1670		BLACKROCK STRATEGIC FUNDS	ROSICA MASSIMO	1.806
383		BLL AQUIL LIFGLO3000 FMEN WHT INDFD	ROSICA MASSIMO	296.695
199		BLL AQUILA LIFE EUROPEAN EQUITY	ROSICA MASSIMO	2.669.037
203		BLL AQUILA LIFE FTSE RAFI DEVELOPED	ROSICA MASSIMO	695.519
202		BLL AQUILA LIFE MSCI WORLD FUND	ROSICA MASSIMO	448.391
200		BLL ASCENT LIFE EUROPEAN	ROSICA MASSIMO	57.143
521		BLUE MOUNTAIN CREDIT ALTERNATIVES MASTER FUND LP CO M AND C CORP SERVICES LTD	ROSICA MASSIMO	425.971
2195		BLUE SHIELD OF CALIFORNIA EMPLOYEES' RETIREMENT PLAN	ROSICA MASSIMO	65.386
522		BLUEMOUNTAIN FURSAN FUND LP CO MAPLES CORP SERVICES LIMITED	ROSICA MASSIMO	74.158
523		BLUEMOUNTAIN GUADALUPE PEAK FUND L.P.CO CORPORATION SERVICE COMPANY	ROSICA MASSIMO	45.681
524		BLUEMOUNTAIN KICKING HORSE FUND L.P. C/O MAPLES CORPORATE SVCS LTD	ROSICA MASSIMO	94.922
525		BLUEMOUNTAIN SYSTEMATIC MASTER FUND LP MAPLES CORP SERVICES LTD	ROSICA MASSIMO	345.070
119		BMO FBO ST LOUIS CARPENTERS TEMPLETON	ROSICA MASSIMO	144.896

ASSEMBLEA ORDINARIA

10 MAGGIO 2018

Segreteria Societaria - Ufficio Titoli



Unica convocazione

Esito della votazione sul punto 3

Relazione sulla remunerazione (I Sez.): politica in materia di remunerazione

Elenco Favorevoli

SCHEDA	VPC	NOMINATIVO AZIONISTA	DELEGATO	NUMERO DI AZIONI TOTALE
1945		BNY MELLON TR + DEP LTD ATF ST. JAMES'S PL MULTI ASS UNI TRUST	ROSICA MASSIMO	152.656
1943		BNY MELLON TR+DEP ATF ST. JAMES'S PLACE GLOBAL EQ UNIT TR	ROSICA MASSIMO	178.208
1946		BNY MELLON TRUST+DEP(UK) LTD ATF ST. JS PLACE STRA INC UNIT T	ROSICA MASSIMO	112.481
145		BNYMTCIL IFS INV CONT EURO EQ FD	ROSICA MASSIMO	155.976
161		BNYMTCIL PS ST HIDVLWVI UCITS ETF	ROSICA MASSIMO	30.450
85		BNYMTD BFM BLK SYSTEM CONT EUR FUND	ROSICA MASSIMO	2.349
392		BNYMTD BLK CONT EUR EQ TRCK FD INV	ROSICA MASSIMO	1.697.650
391		BNYMTD BLK NAT RES GRWTH AND INC FD	ROSICA MASSIMO	36.980
33		BNYMTD CF MITON CAUT MULTI ASSET FD	ROSICA MASSIMO	350.000
32		BNYMTD CF MITON DEF MULTI ASSET FD	ROSICA MASSIMO	15.000
205		BNYMTD FTF TEMPLETON GROWTH FUND	ROSICA MASSIMO	129.563
215		BOA PENSION PLAN MONDRIAN	ROSICA MASSIMO	1.028.653
435		BOARD OF PENSIONS OF THE EVANGELICAL LUTHERAN CHURCH IN AMERICA	ROSICA MASSIMO	38.545
432		BOARD OF PENSIONS OF THE EVANGELICAL LUTHERAN CHURCH IN AMERICA	ROSICA MASSIMO	49.519
431		BOARD OF PENSIONS OF THE EVANGELICAL LUTHERAN CHURCH IN AMERICA	ROSICA MASSIMO	74.557
436		BOARD OF PENSIONS OF THE EVANGELICAL LUTHERAN CHURCH IN AMERICA	ROSICA MASSIMO	266.256
433		BOARD OF PENSIONS OF THE EVANGELICAL LUTHERAN CHURCH IN AMERICA	ROSICA MASSIMO	438.352
237		BOPF TEMPLETON	ROSICA MASSIMO	313.318
3739		BP MASTER TRUST FOR EMPLOYEE PENSION PLA	ROSICA MASSIMO	32.087
2984		BPCB DPF ECCLESTON G	AGOSTINI ANTONIO	42.801
1435		BRANDES CANADA GLOBAL EQUITY UNIT TRUST	ROSICA MASSIMO	13.171
1434		BRANDES CANADA INTERNATIONAL EQUITY UNIT TRUST	ROSICA MASSIMO	332.289
1844		BRANDES GLOBAL BALANCED FUND	ROSICA MASSIMO	22.616

ASSEMBLEA ORDINARIA

10 MAGGIO 2018

Segreteria Societaria - Ufficio Titoli



Unica convocazione

Esito della votazione sul punto 3

Relazione sulla remunerazione (I Sez.): politica in materia di remunerazione

Elenco Favorevoli

SCHEDA	VPC	NOMINATIVO AZIONISTA	DELEGATO	NUMERO DI AZIONI TOTALE
1137		BRANDES GLOBAL EQUITY FUND	ROSICA MASSIMO	71.529
1846		BRANDES GLOBAL EQUITY FUND	ROSICA MASSIMO	316.436
1139		BRANDES GLOBAL EQUITY INCOME FUND	ROSICA MASSIMO	1.806
1436		BRANDES GLOBAL OPPORTUNITIES FUND	ROSICA MASSIMO	275.220
1138		BRANDES GLOBAL OPPORTUNITIES VALUE FUND	ROSICA MASSIMO	31.343
2140		BRANDES INSTITUTIONAL EQUITY TRUST	ROSICA MASSIMO	2.246
2138		BRANDES INSTITUTIONAL EQUITY TRUST	ROSICA MASSIMO	13.658
2139		BRANDES INSTITUTIONAL EQUITY TRUST	ROSICA MASSIMO	38.809
2137		BRANDES INSTITUTIONAL EQUITY TRUST	ROSICA MASSIMO	136.484
2136		BRANDES INSTITUTIONAL EQUITY TRUST	ROSICA MASSIMO	839.788
1786		BRANDES INTERNATIONAL EQUITY FUND	ROSICA MASSIMO	1.062.914
1845		BRANDES INTERNATIONAL EQUITY FUND	ROSICA MASSIMO	265.804
1260		BRANDES INVESTMENT FUNDS PLC	ROSICA MASSIMO	163.533
1261		BRANDES INVESTMENT FUNDS PLC	ROSICA MASSIMO	1.249.478
2245		BRANDES INVESTMENT PARTNERS, LP 401(K) PLAN	ROSICA MASSIMO	12.800
2244		BRANDES INVESTMENT PARTNERS, LP 401(K) PLAN	ROSICA MASSIMO	17.395
108		BRIDGE BUILDER INTERNATIONAL EQUITY FUND	ROSICA MASSIMO	62.018
111		BRIDGE BUILDER INTERNATIONAL EQUITY FUND	ROSICA MASSIMO	957.495
67		BRIDGEWATER TAILORED ALL WEATHER FUND L P	ROSICA MASSIMO	143.877
1265		BRIGHTHOUSE FUNDS TRUST I - SCHRODERS GLOBAL MULTI-ASSET PTF	ROSICA MASSIMO	85.822
1807		BRIGHTHOUSE FUNDS TRUST I -MFS RESEARCH INTERNATIONAL PTF	ROSICA MASSIMO	950.794
1788		BRIGHTHOUSE FUNDS TRUST II - MFS TOTAL RETURN PORTFOLIO	ROSICA MASSIMO	82.099
2039		BRISTOL-MYERS SQUIBB COMPANY MASTER RETIREMENT TRUST	ROSICA MASSIMO	69.971

ASSEMBLEA ORDINARIA

10 MAGGIO 2018

Segreteria Societaria - Ufficio Titoli



Unica convocazione

Esito della votazione sul punto 3

Relazione sulla remunerazione (I Sez.): politica in materia di remunerazione

Elenco Favorevoli

SCHEDA	VPC	NOMINATIVO AZIONISTA	DELEGATO	NUMERO DI AZIONI TOTALE
1128		BRUNEI INVESTMENT AGENCY	ROSICA MASSIMO	10.156
1127		BRUNEI INVESTMENT AGENCY	ROSICA MASSIMO	48.053
3159		BRUNEI SHELL RETIREMENT BENEFIT FUND	AGOSTINI ANTONIO	7.214
1954		BUCKINGHAMSHIRE COUNTY COUNCIL PENSION FUND	ROSICA MASSIMO	56.076
3323		BUREAU OF LABOR FUNDS- LABOR PENSION FUND	ROSICA MASSIMO	27.742
3317		BUREAU OF LABOR FUNDS- LABOR PENSION FUND	ROSICA MASSIMO	41.056
3322		BUREAU OF LABOR FUNDS- LABOR PENSION FUND	ROSICA MASSIMO	152.748
3321		BUREAU OF LABOR FUNDS- LABOR PENSION FUND	ROSICA MASSIMO	153.257
3319		BUREAU OF LABOR FUNDS-LABOR RETIREMENT FUND	ROSICA MASSIMO	76.065
3320		BUREAU OF LABOR FUNDS-LABOR RETIREMENT FUND	ROSICA MASSIMO	83.216
3719		CAISSE INTER ENTREP DE PREV PROFES CIEPP	ROSICA MASSIMO	158.949
2196		CALIFORNIA PHYSICIANS SERVICE D/B/A BLUE SHIELD OF CALIFORNIA	ROSICA MASSIMO	169.110
1534		CALIFORNIA PUBLIC EMPLOYEES RETIREMENT SYSTEM	ROSICA MASSIMO	318.661
1533		CALIFORNIA PUBLIC EMPLOYEES RETIREMENT SYSTEM	ROSICA MASSIMO	427.678
1535		CALIFORNIA PUBLIC EMPLOYEES RETIREMENT SYSTEM	ROSICA MASSIMO	476.753
1530		CALIFORNIA PUBLIC EMPLOYEES RETIREMENT SYSTEM	ROSICA MASSIMO	732.022
1531		CALIFORNIA PUBLIC EMPLOYEES RETIREMENT SYSTEM	ROSICA MASSIMO	794.746
1852		CALIFORNIA PUBLIC EMPLOYEES RETIREMENT SYSTEM	ROSICA MASSIMO	1.000.759
1532		CALIFORNIA PUBLIC EMPLOYEES RETIREMENT SYSTEM	ROSICA MASSIMO	2.521.290
1529		CALIFORNIA PUBLIC EMPLOYEES RETIREMENT SYSTEM	ROSICA MASSIMO	4.484.845
1856		CALIFORNIA STATE TEACHERS RETIREMENT SYSTEM	ROSICA MASSIMO	20.102
1540		CALIFORNIA STATE TEACHERS RETIREMENT SYSTEM	ROSICA MASSIMO	48.820
1539		CALIFORNIA STATE TEACHERS RETIREMENT SYSTEM	ROSICA MASSIMO	70.960

ASSEMBLEA ORDINARIA

10 MAGGIO 2018

Segreteria Societaria - Ufficio Titoli



Unica convocazione

Esito della votazione sul punto 3

Relazione sulla remunerazione (I Sez.): politica in materia di remunerazione

Elenco Favorevoli

SCHEDA	VPC	NOMINATIVO AZIONISTA	DELEGATO	NUMERO DI AZIONI TOTALE
1541		CALIFORNIA STATE TEACHERS RETIREMENT SYSTEM ROSICA MASSIMO		72.760
1538		CALIFORNIA STATE TEACHERS RETIREMENT SYSTEM ROSICA MASSIMO		240.815
1854		CALIFORNIA STATE TEACHERS RETIREMENT SYSTEM ROSICA MASSIMO		1.012.137
1542		CALIFORNIA STATE TEACHERS RETIREMENT SYSTEM ROSICA MASSIMO		1.401.340
1544		CALIFORNIA STATE TEACHERS RETIREMENT SYSTEM ROSICA MASSIMO		1.714.833
1543		CALIFORNIA STATE TEACHERS RETIREMENT SYSTEM ROSICA MASSIMO		1.737.947
1855		CALIFORNIA STATE TEACHERS RETIREMENT SYSTEM ROSICA MASSIMO		2.368.260
2248		CAMPBELL PENSION PLANS MASTER RETIREMENT TRUST ROSICA MASSIMO		40.590
2527		CAMPORINI VINCENZO		4.610
3089		CAPACITY FONDS INSTITUTIONEL-ACTIONS ETRANGERES PIB AGOSTINI ANTONIO		22.096
3801		CAPITAL INTERNATIONAL FUND AGOSTINI ANTONIO		63.966
3196		CAPITAL WORLD GROWTH & INCOME FUND INC ROSICA MASSIMO		7.405.300
681		CARE SUPER. AGOSTINI ANTONIO		136.990
3740		CASSA DEPOSITI E PRESTITI SPA ALLEGRETTI MARCO		936.179.478
465		CASSA NAZIONALE DI PREVIDENZA ED ASSISTENZA FORENSE LUCIANO NUNZIO		15.309.000
2201		CATERPILLAR INC MASTER RETIREMENT TRUST ROSICA MASSIMO		471.568
2202		CATERPILLAR INC. GROUP INSURANCE PLAN TRUST ROSICA MASSIMO		31.559
2199		CATERPILLAR INVESTMENT TRUST ROSICA MASSIMO		252.415
1383		CAYMAN ISLANDS CHAMBER OF COMMERCE PENSION FUND ROSICA MASSIMO		20.836
536		CBOSC-CBGS-WGSS07 ROSICA MASSIMO		49.368
191		CC COL EAFE Q UN 1 ROSICA MASSIMO		10.200
190		CC COL EAFE Q UN 2 ROSICA MASSIMO		12.900
279		CE8F LEIA ATIVO IE ROSICA MASSIMO		13.430

ASSEMBLEA ORDINARIA

10 MAGGIO 2018

Segreteria Societaria - Ufficio Titoli



Unica convocazione

Esito della votazione sul punto 3

Relazione sulla remunerazione (I Sez.): politica in materia di remunerazione

Elenco Favorevoli

SCHEDA	VPC	NOMINATIVO AZIONISTA	DELEGATO	NUMERO DI AZIONI TOTALE
1270		CENTRAL PROVIDENT FUND BOARD	ROSICA MASSIMO	27.347
96		CEP DEP IP EURO EX UK ENH IND FD	ROSICA MASSIMO	1.650
140		CEP DEP IP EUROPEAN EQTY INCOME	ROSICA MASSIMO	1.620.863
139		CEP DEP IP EUROPEAN EQUITY	ROSICA MASSIMO	5.869.661
141		CEP DEP IP EUROPEAN HIGH INCOME	ROSICA MASSIMO	32.750
144		CEP DEP IP GLOBAL TARGETED RE FUND	ROSICA MASSIMO	1.110.634
1467		CERN PENSION FUND	ROSICA MASSIMO	166.376
34		CF MITON UK MULTI CAP INCOME FUND	ROSICA MASSIMO	856.871
537		CFSIL - COLONIAL FIRST STATE GLOBAL ASSET MANAGEMENT MULTI SECTOR TRUST 1	ROSICA MASSIMO	375
538		CFSIL RE COLONIAL FIRST STATE INVESTMENT FUND 10	ROSICA MASSIMO	70.169
1226		CHANG HWA COMM BK AMCO NOMURA GLOBAL HIGH DIVIDEND FUND	ROSICA MASSIMO	17.972
2104		CHESS INTERNATIONAL PROPERTIES, LTD.	ROSICA MASSIMO	2.282
2174		CHEVRON MASTER PENSION TRUST	ROSICA MASSIMO	10.206
2246		CHEVRON MASTER PENSION TRUST	ROSICA MASSIMO	64.210
3218		CHINA LIFE INSURANCE (GROUP) COMPANY	ROSICA MASSIMO	968
3173		CHINA LIFE INSURANCE COMPANY LIMITED	AGOSTINI ANTONIO	27.134
3144		CHINA LIFE INSURANCE COMPANY LIMITED	AGOSTINI ANTONIO	75.178
3146		CHINA LIFE INSURANCE COMPANY LIMITED	AGOSTINI ANTONIO	169.045
2878		CHINATRUST COMMERCIAL BANK HSBC GLOBAL POWER AND RESOURCES	AGOSTINI ANTONIO	73.187
539		CHUNGHWA POST CO LTD	ROSICA MASSIMO	73.315
3400		CI CAMBRIDGE INTERNATIONAL EQUITY	ROSICA MASSIMO	502
3402		CI CORPORATE CLASS LTD	ROSICA MASSIMO	29.110
3392		CI CORPORATE CLASS LTD	ROSICA MASSIMO	110.676

ASSEMBLEA ORDINARIA

10 MAGGIO 2018

Segreteria Societaria - Ufficio Titoli



Unica convocazione

Esito della votazione sul punto 3

Relazione sulla remunerazione (I Sez.): politica in materia di remunerazione

Elenco Favorevoli

SCHEDA	VPC	NOMINATIVO AZIONISTA	DELEGATO	NUMERO DI AZIONI TOTALE
2123		CINDY SPRINGS, LLC	ROSICA MASSIMO	166
2124		CINDY SPRINGS, LLC	ROSICA MASSIMO	42.471
3413		CITADEL ADVISORS LLC	ROSICA MASSIMO	572.646
693		CITIBANK NEW YORK A.D.R. DEPT	AGOSTINI ANTONIO	36.456.416
541		CITITRUST LIMITED AS TRUSTEE OF BLACKROCK PREMIER FUNDS-BLACKROCK WORLD EQUITY IND	ROSICA MASSIMO	6.661
543		CITITRUST LTD	ROSICA MASSIMO	7.025
542		CITITRUST LTD	ROSICA MASSIMO	80.836
1813		CITY OF HIALEAH EMPLOYEES' RETIREMENT SYSTEM	ROSICA MASSIMO	38.559
2269		CITY OF LOS ANGELES FIRE AND POLICE PENSION PLAN	ROSICA MASSIMO	9.460
2267		CITY OF LOS ANGELES FIRE AND POLICE PENSION PLAN	ROSICA MASSIMO	136.718
2266		CITY OF LOS ANGELES FIRE AND POLICE PENSION PLAN	ROSICA MASSIMO	1.738.129
2249		CITY OF MILWAUKEE EMPLOYEES RETIREMENT SYSTEM	ROSICA MASSIMO	637.811
293		CITY OF NEW YORK DEFERRED COMPENSATION PLAN	ROSICA MASSIMO	947.676
1447		CITY OF NEW YORK GROUP TRUST	ROSICA MASSIMO	231.012
1448		CITY OF NEW YORK GROUP TRUST	ROSICA MASSIMO	241.995
1446		CITY OF NEW YORK GROUP TRUST	ROSICA MASSIMO	285.055
1853		CITY OF PROVIDENCE EMPLOYEES RETIREMENT SYSTEM	ROSICA MASSIMO	78.688
3482		CM EUROPE ACTIONS	ROSICA MASSIMO	71.367
3535		CM FRANCE ACTIONS	ROSICA MASSIMO	860.180
3469		CNP DNCA VALUE EUROPE	ROSICA MASSIMO	312.186
1019		CO-OPERATIVE SUPERANNUATION SOCIETY PENSION PLAN	ROSICA MASSIMO	8.327
1174		COHEN & STEERS REAL ASSETS FUND, INC	ROSICA MASSIMO	30.198
1173		COHEN & STEERS, INC	ROSICA MASSIMO	1.389

ASSEMBLEA ORDINARIA

10 MAGGIO 2018

Segreteria Societaria - Ufficio Titoli



Unica convocazione

Esito della votazione sul punto 3

Relazione sulla remunerazione (I Sez.): politica in materia di remunerazione

Elenco Favorevoli

SCHEDA	VPC	NOMINATIVO AZIONISTA	DELEGATO	NUMERO DI AZIONI TOTALE
2833		COHEN&STEERS REAL ASSETS MULTI STRAT FUN	AGOSTINI ANTONIO	188.834
1805		COLLEGE RETIREMENT EQUITIES FUND	ROSICA MASSIMO	324.062
1804		COLLEGE RETIREMENT EQUITIES FUND	ROSICA MASSIMO	3.287.329
2346		COLONIAL FIRST STATE INVESTMENT FUND 50	ROSICA MASSIMO	95.796
547		COLONIAL FIRST STATE INVESTMENTS LIMITED.	ROSICA MASSIMO	41.824
549		COLONIAL FIRST STATE INVESTMENTS LIMITED.	ROSICA MASSIMO	159.634
548		COLONIAL FIRST STATE INVESTMENTS LIMITED.	ROSICA MASSIMO	564.192
2347		COLONIAL FIRST STATE WHOLESALE INDEXED GLOBAL SHARE FUND	ROSICA MASSIMO	116.108
1873		COMMON TRUST ITALY FUND	ROSICA MASSIMO	2.338.956
2348		COMMONWEALTH GLOBAL SHARE FUND 29	ROSICA MASSIMO	507
2217		COMMONWEALTH OF MASSACHUSETTS EMPLOYEES DEFERRED COMP PLAN	ROSICA MASSIMO	61.412
2186		COMMONWEALTH SUPERANN CORP ATF ARIA INVESTMENTS TR	ROSICA MASSIMO	208.525
1808		CONAGRA FOODS MASTER PENSION TRUST	ROSICA MASSIMO	189.430
3140		CONNECTICUT GENERAL LIFE INSURANCE COMPA	AGOSTINI ANTONIO	27.271
3141		CONNECTICUT GENERAL LIFE INSURANCE COMPA	AGOSTINI ANTONIO	30.800
1745		CONNECTICUT GENERAL LIFE INSURANCE COMPANY	ROSICA MASSIMO	6.380
1837		CONSOLIDATED EDISON RETIREMENT PLAN	ROSICA MASSIMO	234.291
3128		CONSTRUCTION AND BUILDING UNIONS SUPERAN	AGOSTINI ANTONIO	46.535
3123		CONSTRUCTION AND BUILDING UNIONS SUPERAN	AGOSTINI ANTONIO	221.589
2553		CONSULTING GROUP CAP MARKET	ROSICA MASSIMO	65.054
2561		CONSULTING GROUP CAPITAL MKT	ROSICA MASSIMO	347.885
76		CORONATION FUND MANAGERS PTY LIMITED	ROSICA MASSIMO	11.160
326		COUNTY EMPLOYEES ANNUITY AND BENEFIT FUND OF COOK COUNTY	ROSICA MASSIMO	37.630

ASSEMBLEA ORDINARIA

10 MAGGIO 2018

Segreteria Societaria - Ufficio Titoli



Unica convocazione

Esito della votazione sul punto 3

Relazione sulla remunerazione (I Sez.): politica in materia di remunerazione

Elenco Favorevoli

SCHEDA	VPC	NOMINATIVO AZIONISTA	DELEGATO	NUMERO DI AZIONI TOTALE
325		COUNTY EMPLOYEES ANNUITY AND BENEFIT FUND OF COOK COUNTY	ROSICA MASSIMO	98.997
3431		COVEA ACTIONS MONDE	ROSICA MASSIMO	266.730
724		COVEA ACTIONS RENDEMENT	ROSICA MASSIMO	1.783.115
825		COVEA FINANCE EUROPE INSTITUTIONNELS II	ROSICA MASSIMO	258.965
366		CPA COP PSERS PSERS ACWI X US INDEX	ROSICA MASSIMO	356.835
690		CRIBARI MARIO		3.500
2252		CSAA INSURANCE EXCHANGE	ROSICA MASSIMO	110.109
322		CWIF AEP RET TEMPLETON	ROSICA MASSIMO	25.986
79		CWUF AEP UNION TEMPLETON	ROSICA MASSIMO	44.734
189		CY5F MONDRIAN INV PRT LTD	ROSICA MASSIMO	196.878
339		CYBF ATIVO CAPITAL MGMT	ROSICA MASSIMO	21.500
3088		Capacity Fonds Institutionnel Actions Etrangeres	AGOSTINI ANTONIO	53.072
2655		D'ABBIERI MICHELANGELO		50
193		DAEC NQ SSGA TAX	ROSICA MASSIMO	1.157
194		DAEC Q SSGA INTL TC	ROSICA MASSIMO	4.795
3497		DELI GROUP FOOD	ROSICA MASSIMO	720
1282		DELUXE CORPORATION MASTER TRUST	ROSICA MASSIMO	58.504
37		DEP QF SSGA NONUS EQUITY B1	ROSICA MASSIMO	11.378
38		DEP QF SSGA NONUS EQUITY B2	ROSICA MASSIMO	9.953
35		DEP QF SSGA NONUS EQUITY H1	ROSICA MASSIMO	10.174
36		DEP QF SSGA NONUS EQUITY R2	ROSICA MASSIMO	17.646
1794		DEPARTMENT OF STATE LANDS	ROSICA MASSIMO	136.566
2108		DFI LP EQUITY (PASSIVE)	ROSICA MASSIMO	872

ASSEMBLEA ORDINARIA 10 MAGGIO 2018

Segreteria Societaria - Ufficio Titoli



Unica convocazione

Esito della votazione sul punto 3

Relazione sulla remunerazione (I Sez.): politica in materia di remunerazione

Elenco Favorevoli

SCHEDA	VPC	NOMINATIVO AZIONISTA	DELEGATO	NUMERO DI AZIONI TOTALE
3814		DI TEODORO VITO		93
3463		DNCA INVEST	ROSICA MASSIMO	890.000
3464		DNCA INVEST	ROSICA MASSIMO	1.883.001
3470		DNCA MF VALUE EUROPE	ROSICA MASSIMO	251.000
3471		DNCA VALUE EUROPE	ROSICA MASSIMO	1.771.890
78		DO1F DOMTAR TWEEDY BROWNE	ROSICA MASSIMO	25.000
2106		DODDINGTON GLOBAL FUND LLC	ROSICA MASSIMO	228.444
2205		DOMINION RESOURCES INC. MASTER TRUST	ROSICA MASSIMO	123.182
305		DOW NL BRANDES	ROSICA MASSIMO	248.688
3738		DPAM CAP EQU EMU INDEX	ROSICA MASSIMO	609.634
3736		DPAM CAPITAL B EQUITIES EUROPE INDEX	ROSICA MASSIMO	222.594
3737		DPAM DBI-RTD EQUITIES EMU	ROSICA MASSIMO	107.825
327		DRXF FRANKLIN INTL	ROSICA MASSIMO	78.836
2253		DUKE ENERGY CORPORATION MASTER RETIREMENT TRUST	ROSICA MASSIMO	90.516
407		DUKE ENERGY QUALIFIED NUCLEAR DECOMMISSIONING	ROSICA MASSIMO	58.430
2107		DYNASTY INVEST, LTD	ROSICA MASSIMO	4.959
2255		EAST BAY MUNICIPAL UTILITY DISTRICT	ROSICA MASSIMO	91.629
1957		EAST RIDING PENSION FUND	ROSICA MASSIMO	233.805
243		ECBSEG	ROSICA MASSIMO	100.847
1989		EMERGENCY SERVICES SUPERANNUATION SCHEME	ROSICA MASSIMO	9.120
2088		EMPLOYEES RETIREMENT FUND OF THE CITY OF DALLAS	ROSICA MASSIMO	21.150
2258		EMPLOYEES' RETIREMENT FUND OF THE CITY OF FORT WORTH	ROSICA MASSIMO	160.156
457		ENERGY INSURANCE MUTUAL LIMITED	ROSICA MASSIMO	13.905

ASSEMBLEA ORDINARIA

10 MAGGIO 2018

Segreteria Societaria - Ufficio Titoli



Unica convocazione

Esito della votazione sul punto 3

Relazione sulla remunerazione (I Sez.): politica in materia di remunerazione

Elenco Favorevoli

SCHEDA	VPC	NOMINATIVO AZIONISTA	DELEGATO	NUMERO DI AZIONI TOTALE
3295	EPS		ROSICA MASSIMO	5.050
3294	EPS		ROSICA MASSIMO	14.896
3297	EPS		ROSICA MASSIMO	50.157
3241	EQ ADVISORS TRUST - ATM INTERNATIONAL MA		ROSICA MASSIMO	175.189
3249	EQ ADVISORS TRUST - AXA INTERNATIONAL CORE MANAGED VOLATILITY PORTFOLIO		ROSICA MASSIMO	145.655
3250	EQ ADVISORS TRUST - AXA INTERNATIONAL CORE MANAGED VOLATILITY PORTFOLIO		ROSICA MASSIMO	207.600
3247	EQ ADVISORS TRUST-AXA GLOBAL EQ MANAGED		ROSICA MASSIMO	112.734
3242	EQ ADVISORS TRUST-AXA INTL.MANAGED VOLAT		ROSICA MASSIMO	340.726
3259	EQ ADVISORS TRUST: EQ/PUTNAM INTERNA		ROSICA MASSIMO	228.236
3246	EQ.ADVISORS TR AXA TEMPLE GLOB EQ M VO P		ROSICA MASSIMO	27.667
3252	EQ.ADVISORS TR AXA TEMPLE GLOB EQ M VO P		ROSICA MASSIMO	170.086
685	EQUIPSUPER		AGOSTINI ANTONIO	74.936
188	ERYF ATIVO CAPITAL		ROSICA MASSIMO	3.620
210	ESPS EDF EGS MFS		ROSICA MASSIMO	43.159
3428	EULER HERMES PATRIMONIA		ROSICA MASSIMO	454.866
933	EURIZON AZIONI AREA EURO		TREVISAN DARIO	43.341
1089	EURIZON AZIONI ITALIA		TREVISAN DARIO	137.000
934	EURIZON AZIONI ITALIA		TREVISAN DARIO	908.659
932	EURIZON GLOBAL MULTIASSET SELECTION SETTEMBRE 2022		TREVISAN DARIO	17.300
931	EURIZON PIR ITALIA AZIONI		TREVISAN DARIO	82.780
935	EURIZON PROGETTO ITALIA 40		TREVISAN DARIO	864.540
936	EURIZON PROGETTO ITALIA 70		TREVISAN DARIO	788.870
1757	EURO EX-UK ALPHA TITLS FUND B		ROSICA MASSIMO	8.999

ASSEMBLEA ORDINARIA

10 MAGGIO 2018

Segreteria Societaria - Ufficio Titoli



Unica convocazione

Esito della votazione sul punto 3

Relazione sulla remunerazione (I Sez.): politica in materia di remunerazione

Elenco Favorevoli

SCHEDA	VPC	NOMINATIVO AZIONISTA	DELEGATO	NUMERO DI AZIONI TOTALE
1765		EUROPEEX-CONTROVERSIAL WEAPONS EQUITY INDEX FUND B	ROSICA MASSIMO	357.262
2209		EXELON CORPORATION DEF CONTRIBUTION RET PLANS MASTER TR	ROSICA MASSIMO	139.480
2239		EXELON CORPORATION EMPLOYEES BENEFIT TRUST FOR MNG EMPL	ROSICA MASSIMO	37.709
2083		EXELON CORPORATION NUCLEAR DECOMMISSION TRUST - NON TAX QUAL	ROSICA MASSIMO	836
2240		EXELON CORPORATION PENSION MASTER RETIREMENT TRUST	ROSICA MASSIMO	510.663
2043		EXELON FITZPATRICK NONQUALIFIED FUND	ROSICA MASSIMO	26.862
2044		EXELON FITZPATRICK QUALIFIED FUND	ROSICA MASSIMO	1.763
2207		EXELON PEACH BOTTOM UNIT 1 QUALIFIED FUND	ROSICA MASSIMO	1.551
3501		F F M 26	ROSICA MASSIMO	1.469
3530		FAMEM F	ROSICA MASSIMO	1.091
1937		FAMILY INVESTMENTS CHILD TRUST FUND	ROSICA MASSIMO	71.835
1938		FAMILY INVESTMENTS GLOBAL ICVC FAMILY BALANCED INT FUND	ROSICA MASSIMO	54.026
221		FARMERS GROUP INC 401 K SAVINGS PLAN	ROSICA MASSIMO	263.746
2134		FCM INTERNATIONAL LLC	ROSICA MASSIMO	4.457
3515		FCP 6347	ROSICA MASSIMO	1.527
3522		FCP ARPEGE ACTIONS	ROSICA MASSIMO	10.500
3514		FCP ASSOC GROUPE SAINT SAUVEUR	ROSICA MASSIMO	1.782
3478		FCP AVENIR ALIZES	ROSICA MASSIMO	920
3521		FCP BEL VAL	ROSICA MASSIMO	50.000
3472		FCP BRONGNIART AVENIR	ROSICA MASSIMO	68.000
3480		FCP BRONGNIART RENDEMENT	ROSICA MASSIMO	240.000
3524		FCP BROUARDEL AVENIR	ROSICA MASSIMO	6.000
3561		FCP C ET A	ROSICA MASSIMO	1.500

ASSEMBLEA ORDINARIA

10 MAGGIO 2018

Segreteria Societaria - Ufficio Titoli



Unica convocazione

Esito della votazione sul punto 3

Relazione sulla remunerazione (I Sez.): politica in materia di remunerazione

Elenco Favorevoli

SCHEDA	VPC	NOMINATIVO AZIONISTA	DELEGATO	NUMERO DI AZIONI TOTALE
3503		FCP C.A.A.A. 68	ROSICA MASSIMO	716
3567		FCP CAGNI	ROSICA MASSIMO	7.000
3560		FCP CAPSUGEL	ROSICA MASSIMO	3.000
3559		FCP CH RIVER LABORATOIRES FRANCE	ROSICA MASSIMO	2.624
3477		FCP CM-CIC EURO ACTIONS	ROSICA MASSIMO	180.261
3529		FCP CONGREGATION DES SOEURS DE LA CROIX	ROSICA MASSIMO	373
726		FCP COVEA FINANCE ACTI EUROPE	ROSICA MASSIMO	497.780
824		FCP COVEA FINANCE ACTIONS EUROPE	INSTIT II ROSICA MASSIMO	974.778
725		FCP COVEA FINANCE INVESTISSEMENT	ROSICA MASSIMO	485.130
3558		FCP CRYOSTAR FRANCE	ROSICA MASSIMO	502
3495		FCP DAY SOLVAY	ROSICA MASSIMO	9.900
3491		FCP DEPRAT RENDEMENT	ROSICA MASSIMO	14.000
3509		FCP DIATEC	ROSICA MASSIMO	4.400
3557		FCP EPSON FRANCE DIVERSIFIE	ROSICA MASSIMO	3.000
3519		FCP EPTA	ROSICA MASSIMO	3.317
3570		FCP ES GESTION EQUILIBRE	ROSICA MASSIMO	171.330
3571		FCP ES TEMPERE	ROSICA MASSIMO	21.000
3556		FCP ESSO DIVERSIFIE	ROSICA MASSIMO	40.000
3555		FCP EUROP ASSISTANCE DIVERSIFIE	ROSICA MASSIMO	1.160
3502		FCP FACE	ROSICA MASSIMO	667
3518		FCP FAMILLE GOETSCHY	ROSICA MASSIMO	449
3569		FCP GAILLON 130 30	ROSICA MASSIMO	24.934
3474		FCP GAILLON RENDEMENT	ROSICA MASSIMO	35.000

ASSEMBLEA ORDINARIA

10 MAGGIO 2018

Segreteria Societaria - Ufficio Titoli



Unica convocazione

Esito della votazione sul punto 3

Relazione sulla remunerazione (I Sez.): politica in materia di remunerazione

Elenco Favorevoli

SCHEDA	VPC	NOMINATIVO AZIONISTA	DELEGATO	NUMERO DI AZIONI TOTALE
3475		FCP GAILLON RENDEMENT	ROSICA MASSIMO	157.824
3552		FCP GESTION PLACEMENT 1	ROSICA MASSIMO	743
3551		FCP GROUPE FORD FRANCE	ROSICA MASSIMO	3.700
3550		FCP GUTENBERG	ROSICA MASSIMO	2.377
3564		FCP JCD FIVE	ROSICA MASSIMO	5.500
3531		FCP JET SERVICES	ROSICA MASSIMO	10.000
3525		FCP JPA	ROSICA MASSIMO	4.200
3526		FCP OFFENSIF AIR LIQUIDE EXPANS	ROSICA MASSIMO	15.625
3548		FCP PATRIMOINE PLACEMENT 2	ROSICA MASSIMO	653
3547		FCP PATRIMOINE PLACEMENT 3	ROSICA MASSIMO	2.174
3546		FCP PATRIMOINE PLACEMENT 5	ROSICA MASSIMO	1.036
3545		FCP PIPE LINE SUD EUROPEEN	ROSICA MASSIMO	2.479
3507		FCP PRIEURE MARQUET	ROSICA MASSIMO	1.697
3516		FCP PYRENEES GLOBAL	ROSICA MASSIMO	8.000
3490		FCP SAINT ARBOGAST	ROSICA MASSIMO	1.611
3487		FCP SCORE 2012	ROSICA MASSIMO	1.465
3563		FCP SCORE 620	ROSICA MASSIMO	692
3544		FCP SCORE AD BESANCON	ROSICA MASSIMO	792
3543		FCP SCORE AUMEX	ROSICA MASSIMO	1.776
3542		FCP SCORE GALIEN	ROSICA MASSIMO	2.831
3505		FCP SCORE IMPALA	ROSICA MASSIMO	1.334
3523		FCP SCORE M A R S	ROSICA MASSIMO	83
3541		FCP SCORE M O	ROSICA MASSIMO	643

ASSEMBLEA ORDINARIA

10 MAGGIO 2018

Segreteria Societaria - Ufficio Titoli



Unica convocazione

Esito della votazione sul punto 3

Relazione sulla remunerazione (I Sez.): politica in materia di remunerazione

Elenco Favorevoli

SCHEDA	VPC	NOMINATIVO AZIONISTA	DELEGATO	NUMERO DI AZIONI TOTALE
3489		FCP SCORE MARIE JOSEPH	ROSICA MASSIMO	2.467
3540		FCP SCORE ORMESSON	ROSICA MASSIMO	2.320
3539		FCP SCORE PILLAUD	ROSICA MASSIMO	849
3538		FCP SCORE SAINT JOSEPH	ROSICA MASSIMO	575
3496		FCP SCORE SAXE	ROSICA MASSIMO	3.121
3493		FCP SCORE SIGMA	ROSICA MASSIMO	3.810
3537		FCP SCORE THANRY	ROSICA MASSIMO	606
3500		FCP SEQUOIA	ROSICA MASSIMO	2.000
3520		FCP SERENIS ALLEGRO 1120	ROSICA MASSIMO	20.000
3494		FCP SERENIS MEZZO 1112	ROSICA MASSIMO	3.900
3481		FCP TRANSAT PATRIMOINE 2	ROSICA MASSIMO	120.000
3565		FCP TROUVU	ROSICA MASSIMO	217
3504		FCP UEM DIVERSIFICATION	ROSICA MASSIMO	643
3485		FCP UNION EUROPE	ROSICA MASSIMO	682.600
3483		FCP UNION FRANCE	ROSICA MASSIMO	164.443
3476		FCP UNION LONG SHORT EUROPE	ROSICA MASSIMO	55.593
3492		FCPE ACCOR DIVERSIFIE	ROSICA MASSIMO	4.351
3499		FCPE AI DIVERSIFIE	ROSICA MASSIMO	2.245
3574		FCPE AREVA ACTIONS	ROSICA MASSIMO	48.505
3498		FCPE BARCLAYS DIVERIFIE ACTIONS	ROSICA MASSIMO	5.227
3568		FCPE BARCLAYS DIVERIFIE ACTIONS	ROSICA MASSIMO	6.773
3562		FCPE COFACE	ROSICA MASSIMO	5.000
3528		FCPE CONVERGENCE ACTIONS EUROPE	ROSICA MASSIMO	200

ASSEMBLEA ORDINARIA

10 MAGGIO 2018

Segreteria Societaria - Ufficio Titoli



Unica convocazione

Esito della votazione sul punto 3

Relazione sulla remunerazione (I Sez.): politica in materia di remunerazione

Elenco Favorevoli

SCHEDA	VPC	NOMINATIVO AZIONISTA	DELEGATO	NUMERO DI AZIONI TOTALE
3527		FCPE FONCIL	ROSICA MASSIMO	12.270
3513		FCPE GROUPE SAMSE	ROSICA MASSIMO	10.000
3566		FCPE LAGARDERE PUBLICITE AUDIO	ROSICA MASSIMO	800
3506		FCPE LES TROIS FONTAINES	ROSICA MASSIMO	3.200
3005		FD INTERNATIONAL SHARE FUND 1	AGOSTINI ANTONIO	70.185
231		FEDERATED INTERNATIONAL LEADERS FD	ROSICA MASSIMO	2.380.358
3764		FEDERATED UNIT TRUST	AGOSTINI ANTONIO	18.300
3766		FEDERATED UNIT TRUST	AGOSTINI ANTONIO	80.100
3765		FEDERATED UNIT TRUST	AGOSTINI ANTONIO	101.500
3767		FEDERATED UNIT TRUST	AGOSTINI ANTONIO	123.900
2109		FIDDLER PARTNERS LLC	ROSICA MASSIMO	1.864
799		FIDELIA ASSISTANCE	ROSICA MASSIMO	4.386
2851		FIDELITY GROUP TRUST FOR EMPLOYEE BEN PL	AGOSTINI ANTONIO	1.078.039
1294		FIDELITY NORTHSTAR FUND	ROSICA MASSIMO	1.500.000
2823		FIDELITY PURITAN TF LOW PRICE STOCK FUND	AGOSTINI ANTONIO	7.348.974
262		FIDELITY PURITAN TRUST FIDELITY LOW PRICED STOCK K6 FUND	ROSICA MASSIMO	397.332
1122		FIDELITY RUTLAND SQUARE TR II: STRAT ADV INT MULTI-MANAGER F	ROSICA MASSIMO	6.282
1123		FIDELITY RUTLAND SQUARETRUST II: STRATEGIC ADVISERS INT F	ROSICA MASSIMO	609.924
2256		FIREMEN'S ANNUITY & BENEFIT FUND OF CHICAGO	ROSICA MASSIMO	114.104
100		FIRST STATE INVESTMENTS ICVC FIRST STATE DIVERSIFIED GROWTH FUND	ROSICA MASSIMO	2.505
1991		FIRST STATE SUPERANNUATION SCHEME	ROSICA MASSIMO	48.141
1990		FIRST STATE SUPERANNUATION SCHEME	ROSICA MASSIMO	333.078
3238		FLEXSHARES INTERNATIONAL QUALITY DIVIDEND DEFENSIVE INDEX FUND	ROSICA MASSIMO	25.666

ASSEMBLEA ORDINARIA

10 MAGGIO 2018

Segreteria Societaria - Ufficio Titoli



Unica convocazione

Esito della votazione sul punto 3

Relazione sulla remunerazione (I Sez.): politica in materia di remunerazione

Elenco Favorevoli

SCHEDA	VPC	NOMINATIVO AZIONISTA	DELEGATO	NUMERO DI AZIONI TOTALE
3239		FLEXSHARES INTERNATIONAL QUALITY DIVIDEND INDEX FUND ROSICA MASSIMO		25.885
3240		FLEXSHARES INTERNATIONAL QUALITY DIVIDEND INDEX FUND ROSICA MASSIMO		330.400
3251		FLEXSHARES MORNINGSTAR DEVELOPED MARKETS ROSICA MASSIMO		67.797
3233		FLEXSHARES MORNINGSTAR GLOBAL UPSTREAM N ROSICA MASSIMO		2.513.838
3408		FLF BALANCED LIFE FUND ROSICA MASSIMO		18.272
3407		FLF BALANCED PENSION FUND ROSICA MASSIMO		204.775
3409		FLF CAUTIOUS PENSION FUND ROSICA MASSIMO		2.879
3411		FLF EUROPE EQUITY EX UK FUND ROSICA MASSIMO		1.824.332
3410		FLF GLOBAL EQUITY FUND ROSICA MASSIMO		383.566
3405		FLF STRATEGIC GLOBAL EQUITY FUND ROSICA MASSIMO		293.523
463		FLORIDA BIRTH RELATED NEUROLOGICAL INJURY COMPENSATION ASSOCIATION ROSICA MASSIMO		10.325
2015		FLOURISH INVESTMENT CORPORATION ROSICA MASSIMO		987.365
2014		FLOURISH INVESTMENT CORPORATION ROSICA MASSIMO		1.390.771
3734		FONDAZIONE ENPAM OLIVETI ALBERTO		10.951
3730		FONDAZIONE ENPAM OLIVETI ALBERTO		13.678
3732		FONDAZIONE ENPAM OLIVETI ALBERTO		39.397
3733		FONDAZIONE ENPAM OLIVETI ALBERTO		70.977
3731		FONDAZIONE ENPAM OLIVETI ALBERTO		18.171.000
3465		FONDAZIONE ROMA SIF ROSICA MASSIMO		135.974
3379		FONDS DE SOLIDARITE DES TRAV.QUEBEC FTQ ROSICA MASSIMO		71.786
2048		FORD MOTOR COMPANY DEFINED BENEFIT MASTER TRUST ROSICA MASSIMO		34.814
2047		FORD MOTOR COMPANY DEFINED BENEFIT MASTER TRUST ROSICA MASSIMO		59.768
2293		FORD MOTOR COMPANY OF CANADA, LIMITED PENSION TRUST ROSICA MASSIMO		20.002

ASSEMBLEA ORDINARIA

10 MAGGIO 2018

Segreteria Societaria - Ufficio Titoli



Unica convocazione

Esito della votazione sul punto 3

Relazione sulla remunerazione (I Sez.): politica in materia di remunerazione

Elenco Favorevoli

SCHEDA	VPC	NOMINATIVO AZIONISTA	DELEGATO	NUMERO DI AZIONI TOTALE
1948		FP RUSSELL INVESTMENTS ICVC-FP RUSSELL INV INT GROWTH ASSTS FD	ROSICA MASSIMO	8.239
3224		FRANKLIN T.VARIABLE INS.PROD.FOREIGN VIP	ROSICA MASSIMO	1.331.279
7		FRANKLIN TEMP SINOAM GLB GRW FD	ROSICA MASSIMO	19.058
3784		FRANKLIN TEMPLETON INVESTMENT FUNDS	AGOSTINI ANTONIO	127.800
3777		FRANKLIN TEMPLETON INVESTMENT FUNDS	AGOSTINI ANTONIO	214.363
3775		FRANKLIN TEMPLETON INVESTMENT FUNDS	AGOSTINI ANTONIO	305.700
3774		FRANKLIN TEMPLETON INVESTMENT FUNDS	AGOSTINI ANTONIO	506.632
3782		FRANKLIN TEMPLETON INVESTMENT FUNDS	AGOSTINI ANTONIO	649.765
3773		FRANKLIN TEMPLETON INVESTMENT FUNDS	AGOSTINI ANTONIO	885.557
3783		FRANKLIN TEMPLETON INVESTMENT FUNDS	AGOSTINI ANTONIO	929.763
3776		FRANKLIN TEMPLETON INVESTMENT FUNDS	AGOSTINI ANTONIO	1.045.351
3778		FRANKLIN TEMPLETON INVESTMENT FUNDS	AGOSTINI ANTONIO	7.961.700
3426		FRANKLIN TEMPLETON SHARIAH FUNDS 8A	ROSICA MASSIMO	61.807
3228		FRANKLIN TEMPLETON VARIAB. INSURANCE	ROSICA MASSIMO	1.507.144
3414		FRIENDS LIFE AND PENSIONS LIMITED	ROSICA MASSIMO	33.677
3415		FRIENDS LIFE FUNDS LIMITED	ROSICA MASSIMO	379.875
1026		FRONTIERS INTERNATIONAL EQUITY POOL	ROSICA MASSIMO	23.529
3231		FUNDACAO CALOUSTE GULBENKIAN	ROSICA MASSIMO	58.579
2305		FUTURE FUND BOARD OF GUARDIANS FOR AND OBO THE MED RES FUT FD	ROSICA MASSIMO	24.854
2304		FUTURE FUND BOARD OF GUARDIANS FOR AND OBO THE MED RES FUT FD	ROSICA MASSIMO	304.520
2303		FUTURE FUND BOARD OF GUARDIANS FOR AND OBO THE MED RES FUT FD	ROSICA MASSIMO	320.638
3139		GAMMA EMIRATES INVESTMENT L.L.C. EM	AGOSTINI ANTONIO	4.753
2210		GANNETT RETIREMENT PLAN MASTER TRUST	ROSICA MASSIMO	171.206

ASSEMBLEA ORDINARIA

10 MAGGIO 2018

Segreteria Societaria - Ufficio Titoli



Unica convocazione

Esito della votazione sul punto 3

Relazione sulla remunerazione (I Sez.): politica in materia di remunerazione

Elenco Favorevoli

SCHEDA	VPC	NOMINATIVO AZIONISTA	DELEGATO	NUMERO DI AZIONI TOTALE
1156		GEORGE PUTNAM BALANCED FUND	ROSICA MASSIMO	118.233
59		GETF GABELLI GLOBAL GOLD	ROSICA MASSIMO	450.000
60		GETF GABELLI NR G I	ROSICA MASSIMO	61.500
56		GLOBAL ATLANTIC BLACKROCK DISCIPLINED INTERNATIONAL CORE PORTFOLIO	ROSICA MASSIMO	21.750
50		GLOBAL EQUITY ARROWSTREET	ROSICA MASSIMO	447.331
1766		GLOBAL EX US ALPHA TILTS FUND B	ROSICA MASSIMO	7.666
2866		GLOBAL X SCIENTIFIC BETA EUROPE ETF	AGOSTINI ANTONIO	1.562
797		GMF ASSURANCES	ROSICA MASSIMO	312.489
796		GMF VIE	ROSICA MASSIMO	1.201.757
39		GNPF COL EAFE GINNA Q	ROSICA MASSIMO	12.400
1313		GOLDMAN SACHS PROFIT SHARING MASTER TRUST	ROSICA MASSIMO	69.235
1183		GOLDMAN SACHS TRUST II - MULTI-MANAGER INTERNL EQUITY FUND	ROSICA MASSIMO	78.355
358		GOUDSE LEVEN EV	ROSICA MASSIMO	42.500
1496		GOV OF HM THE SULTAN AND YANG DI-PERTUAN OF BRUNEI DARUSSALAM	ROSICA MASSIMO	113.826
2189		GOVERNMENT EMPLOYEES SUPERANNUATION BOARD	ROSICA MASSIMO	50.922
2188		GOVERNMENT EMPLOYEES SUPERANNUATION BOARD	ROSICA MASSIMO	152.637
495		GOVERNMENT OF NORWAY	AGOSTINI ANTONIO	47.912.758
3624		GOVERNMENT SUPERANNUATION FUND	ROSICA MASSIMO	202.223
176		GSK TEMPLETON	ROSICA MASSIMO	292.659
1314		GUARDIAN DIVERSIFIED RESEARCH VIP FUND	ROSICA MASSIMO	27.501
2818		GUINNESS ATKINSON GLOBAL ENERGY FUND	AGOSTINI ANTONIO	54.890
2180		HAGFORS LIMITED	ROSICA MASSIMO	19.800
1012		HARMONY OVERSEAS EQUITY POOL	ROSICA MASSIMO	25.921

ASSEMBLEA ORDINARIA

10 MAGGIO 2018

Segreteria Societaria - Ufficio Titoli



Unica convocazione

Esito della votazione sul punto 3

Relazione sulla remunerazione (I Sez.): politica in materia di remunerazione

Elenco Favorevoli

SCHEDA	VPC	NOMINATIVO AZIONISTA	DELEGATO	NUMERO DI AZIONI TOTALE
1329		HARTFORD HEALTHCARE CORP DEFINED BENEFIT MASTER TR AGREEMENT	ROSICA MASSIMO	49.760
1328		HARTFORD HEALTHCARE ENDOWMENT LLC	ROSICA MASSIMO	42.165
1324		HARTFORD INTERNATIONAL EQUITY FUND	ROSICA MASSIMO	40.063
1426		HARTFORD LIFE INSURANCE COMPANY	ROSICA MASSIMO	19.767
1507		HARTFORD SCHRODERS INTERNATIONAL MULTI-CAP VALUE FUND	ROSICA MASSIMO	317.672
1110		HC CAPITAL TRUST THE COMMODITY RETURNS STRATEGY PORTFOLIO	ROSICA MASSIMO	153.825
378		HEINZ PENSION PLAN FT	ROSICA MASSIMO	244.068
294		HGHF HGHLD EQ FRTRPLTN LLC	ROSICA MASSIMO	292.491
295		HGHF HGHLD PBINF WLNGTN	ROSICA MASSIMO	44.732
296		HIGF HGHLD EQ FRTEMPLATEON	ROSICA MASSIMO	188.351
297		HIGF HGHLD PBINF WLGTN CF	ROSICA MASSIMO	27.336
2099		HONG KONG SAR GOVERNMENT EXCHANGE FUND	ROSICA MASSIMO	413.558
2098		HONG KONG SAR GOVERNMENT EXCHANGE FUND	ROSICA MASSIMO	2.426.458
2097		HOSPITAL AUTHORITY PROVIDENT FUND SCHEME	ROSICA MASSIMO	326.693
558		HOSTPLUS POOLED SUPERANNUATION TRUST	ROSICA MASSIMO	19.270
559		HOSTPLUS POOLED SUPERANNUATION TRUST	ROSICA MASSIMO	19.330
351		HRMF MFS INSTITUTIONAL AD	ROSICA MASSIMO	60.590
2066		HRW TESTAMENTARY TRUST NO 1	ROSICA MASSIMO	22.438
2076		HRW TESTAMENTARY TRUST NO 2	ROSICA MASSIMO	14.883
2065		HRW TESTAMENTARY TRUST NO 3	ROSICA MASSIMO	17.512
2073		HRW TESTAMENTARY TRUST NO 4	ROSICA MASSIMO	12.948
2080		HRW TESTAMENTARY TRUST NO 5	ROSICA MASSIMO	7.161
2072		HRW TESTAMENTARY TRUST NO 6	ROSICA MASSIMO	7.024

ASSEMBLEA ORDINARIA

10 MAGGIO 2018

Segreteria Societaria - Ufficio Titoli



Unica convocazione

Esito della votazione sul punto 3

Relazione sulla remunerazione (I Sez.): politica in materia di remunerazione

Elenco Favorevoli

SCHEDA	VPC	NOMINATIVO AZIONISTA	DELEGATO	NUMERO DI AZIONI TOTALE
2068		HRW TESTAMENTARY TRUST NO. 10	ROSICA MASSIMO	15.313
2069		HRW TESTAMENTARY TRUST NO. 11	ROSICA MASSIMO	7.065
2081		HRW TESTAMENTARY TRUST NO. 12	ROSICA MASSIMO	6.672
2078		HRW TESTAMENTARY TRUST NO. 7	ROSICA MASSIMO	14.324
2075		HRW TESTAMENTARY TRUST NO. 8	ROSICA MASSIMO	17.172
2074		HRW TESTAMENTARY TRUST NO. 9	ROSICA MASSIMO	15.203
2067		HRW TRUST NO 2 UAD 01/17/03	ROSICA MASSIMO	11.295
2082		HRW TRUST NO 3 UAD 01/17/03	ROSICA MASSIMO	11.924
2079		HRW TRUST NO 4 UAD 01/17/03	ROSICA MASSIMO	9.542
2090		HSBC - NORTH AMERICA (U.S.) PENSION TRUST	ROSICA MASSIMO	134.019
1941		HSBC AS TRUSTEE FOR SSGA EUROPE EX UK EQUITY TRACKER FUND	ROSICA MASSIMO	2.008.426
3303		HSBC AVB	ROSICA MASSIMO	3.425
2876		HSBC GROUP HONG KONG LOCAL STAFF RETIREMENT BENEFIT SCHEME	AGOSTINI ANTONIO	11.733
1210		HSBC INKA INVESTMENT AG TGV FOR TGV LH STRATEGY	ROSICA MASSIMO	67.056
1791		IBM 401K PLUS PLAN	ROSICA MASSIMO	466.704
3191		IBM PERSONAL PENSION PLAN TRUST	AGOSTINI ANTONIO	15.073
3188		IBM PERSONAL PENSION PLAN TRUST	AGOSTINI ANTONIO	27.575
1209		IBM RETIREMENT PLAN	ROSICA MASSIMO	12.900
3735		II EQUITIES EURO	ROSICA MASSIMO	260.000
2262		ILLINOIS MUNICIPAL RETIREMENT FUND	ROSICA MASSIMO	23.320
2259		ILLINOIS MUNICIPAL RETIREMENT FUND	ROSICA MASSIMO	1.050.751
2404		ILLINOIS STATE BOARD OF INVESTMENT	ROSICA MASSIMO	241.983
1071		IMPERIAL INTERNATIONAL EQUITY POOL	ROSICA MASSIMO	862.165

ASSEMBLEA ORDINARIA

10 MAGGIO 2018

Segreteria Societaria - Ufficio Titoli



Unica convocazione

Esito della votazione sul punto 3

Relazione sulla remunerazione (I Sez.): politica in materia di remunerazione

Elenco Favorevoli

SCHEDA	VPC	NOMINATIVO AZIONISTA	DELEGATO	NUMERO DI AZIONI TOTALE
1074		IMPERIAL OVERSEAS EQUITY POOL	ROSICA MASSIMO	49.837
2536		INARCASSA - CASSA NAZIONALE DI PREVIDENZA ED ASSISTENZA PER GRANATA ALFREDO		6.970.550
411		INDIANA PUBLIC RETIREMENT SYSTEM	ROSICA MASSIMO	142.569
412		INDIANA UNIVERSITY FOUNDATION SHOWALTER HOUSE	ROSICA MASSIMO	82.925
2808		ING DIRECT	AGOSTINI ANTONIO	211.664
1213		INSTITUTIONAL RETIREMENT TRUST	ROSICA MASSIMO	32.167
1479		INTEL CORPORATION RETIREE MEDICAL PLAN TRUST	ROSICA MASSIMO	38.854
1869		INTERNATIONAL ALPHA SELECT COMMON TRUST FUND	ROSICA MASSIMO	165.873
455		INTERNATIONAL BANK FOR RECONSTRUCTION AND DEVELOPMENT	ROSICA MASSIMO	18.504
448		INTERNATIONAL BANK FOR RECONSTRUCTION AND DEVELOPMENT	ROSICA MASSIMO	16.971
451		INTERNATIONAL BANK FOR RECONSTRUCTION AND DEVELOPMENT	ROSICA MASSIMO	30.461
454		INTERNATIONAL BANK FOR RECONSTRUCTION AND DEVELOPMENT	ROSICA MASSIMO	203.756
1050		INTERNATIONAL EQUITY CLASS(PUTNAM)	ROSICA MASSIMO	36.469
2111		INTERNATIONAL EQUITY FUND	ROSICA MASSIMO	35.422
3393		INTERNATIONAL EQUITY GROWTH POOL	ROSICA MASSIMO	124.979
2110		INTERNATIONAL EXPATRIATE BENEFIT MASTER TRUST	ROSICA MASSIMO	11.877
1171		INTERNATIONAL KAPITALANLAGEGESELLSCHAFT MBH FOR ENTSORGUNGSFDS	ROSICA MASSIMO	787.193
1187		INTERNATIONAL MONETARY FUND	ROSICA MASSIMO	49.437
1186		INTERNATIONAL MONETARY FUND	ROSICA MASSIMO	49.765
2141		INTERNATIONAL MONETARY FUND RETIRED STAFF BENEFITS INVESTMENT	ROSICA MASSIMO	3.388
2158		INTERNATIONAL MONETARY FUND STAFF RETIREMENT PLAN	ROSICA MASSIMO	2.406
2157		INTERNATIONAL MONETARY FUND STAFF RETIREMENT PLAN	ROSICA MASSIMO	10.012
2159		INTERNATIONAL MONETARY FUND STAFF RETIREMENT PLAN	ROSICA MASSIMO	17.000

ASSEMBLEA ORDINARIA

10 MAGGIO 2018

Segreteria Societaria - Ufficio Titoli



Unica convocazione

Esito della votazione sul punto 3

Relazione sulla remunerazione (I Sez.): politica in materia di remunerazione

Elenco Favorevoli

SCHEDA	VPC	NOMINATIVO AZIONISTA	DELEGATO	NUMERO DI AZIONI TOTALE
1787		INTERNATIONAL PAPER CO COMMINGLED INVESTMENT GROUP TRUST ROSICA MASSIMO		93.206
1170		INTERNATIONAL PAPER CO COMMINGLED INVESTMENT GROUP TRUST ROSICA MASSIMO		355.165
1211		INTERNATIONALE KAG MBH FOR 189600 LIPPENCO ROSICA MASSIMO		11.000
1144		INTERNATIONALE KAPITAL MBH FOR LH-PRIVATRENTE-AKTIEN ROSICA MASSIMO		150.000
363		INTERNATIONALE KAPITALANLAGEGESELLSCHAFT MBH ACTING FOR ACCOUNT OF INKA PBEAKK ROSICA MASSIMO		157.308
3748		INTERNATIONALE KAPITALANLAGEGESELLSCHAFT ROSICA MASSIMO		34.900
2766		INTERNATIONALE KAPITALANLAGEGESELLSCHAFT MBH AGOSTINI ANTONIO		7.000
2765		INTERNATIONALE KAPITALANLAGEGESELLSCHAFT MBH AGOSTINI ANTONIO		10.000
2789		INTERNATIONALE KAPITALANLAGEGESELLSCHAFT MBH AGOSTINI ANTONIO		21.500
2772		INTERNATIONALE KAPITALANLAGEGESELLSCHAFT MBH AGOSTINI ANTONIO		35.373
2788		INTERNATIONALE KAPITALANLAGEGESELLSCHAFT MBH AGOSTINI ANTONIO		42.000
2773		INTERNATIONALE KAPITALANLAGEGESELLSCHAFT MBH AGOSTINI ANTONIO		80.000
2759		INTERNATIONALE KAPITALANLAGEGESELLSCHAFT MBH AGOSTINI ANTONIO		184.638
2770		INTERNATIONALE KAPITALANLAGEGESELLSCHAFT MBH AGOSTINI ANTONIO		200.000
364		INTERNATIONALE KAPITALANLAGEGESELLSCHAFT MBH ACTING FOR ACCOUNT OF INKA PBEAKK ROSICA MASSIMO		5.139
1129		INTERNATIONALE KAPITALANLAGEGESELLSCHAFT MBH FOR ANP INKA ROSICA MASSIMO		7.358
49		INTL EQUITY FUND MONDRIAN	ROSICA MASSIMO	591.678
288		INVESCO FUNDS	ROSICA MASSIMO	75.147
285		INVESCO FUNDS	ROSICA MASSIMO	182.395
282		INVESCO FUNDS	ROSICA MASSIMO	293.831
283		INVESCO FUNDS	ROSICA MASSIMO	517.873
286		INVESCO FUNDS	ROSICA MASSIMO	3.537.539
287		INVESCO FUNDS	ROSICA MASSIMO	4.506.884

ASSEMBLEA ORDINARIA

10 MAGGIO 2018

Segreteria Societaria - Ufficio Titoli



Unica convocazione

Esito della votazione sul punto 3

Relazione sulla remunerazione (I Sez.): politica in materia di remunerazione

Elenco Favorevoli

SCHEDA	VPC	NOMINATIVO AZIONISTA	DELEGATO	NUMERO DI AZIONI TOTALE
284		INVESCO FUNDS	ROSICA MASSIMO	5.603.030
1378		INVESCO GLOBAL TARGETED RETURNS FUND	ROSICA MASSIMO	8.780
1354		INVESCO MULTI SERIES FUNDS, LLC- INVESCO GLOBAL TARGETED	ROSICA MASSIMO	15.985
361		INVESCO PERPETUAL GLOBAL TARGETED INCOME FUND	ROSICA MASSIMO	10.439
561		INVESCO POOLED INVESTMENT FUND-GLOBAL STRATEGIC EQUITY FUND	ROSICA MASSIMO	415.756
1034		INVESTORS GLOBAL NATURAL RESOURCES CLASS	ROSICA MASSIMO	45.000
3467		IPAC SPEC INV STR INT SHARESTRATEGY NO 1	ROSICA MASSIMO	331.540
3211		ISHARES ALLCOUNTRY EQUITY INDEX FUND	ROSICA MASSIMO	11.252
1733		ISHARES CORE MSCI EAFE ETF	ROSICA MASSIMO	8.301.221
1737		ISHARES CORE MSCI EAFE IMI INDEX ETF	ROSICA MASSIMO	215.049
1739		ISHARES CORE MSCI EUROPE ETF	ROSICA MASSIMO	640.984
1735		ISHARES CORE MSCI INTERNATIONAL DEVELOPED MARKETS ETF	ROSICA MASSIMO	109.895
1734		ISHARES CORE MSCI TOTAL INTERNATIONAL STOCK ETF	ROSICA MASSIMO	920.967
1741		ISHARES EDGE MSCI INTL SIZE FACTOR ETF	ROSICA MASSIMO	286
1740		ISHARES EDGE MSCI INTL VALUE FACTOR ETF	ROSICA MASSIMO	35.163
3190		ISHARES EDGE MSCI WORLD MINIMUM VOLATILI	AGOSTINI ANTONIO	274
2882		ISHARES EURO STOXX 50 INDEX ETF	AGOSTINI ANTONIO	3.488
1723		ISHARES EUROPE ETF	ROSICA MASSIMO	771.713
1726		ISHARES GLOBAL ENERGY ETF	ROSICA MASSIMO	1.299.092
1743		ISHARES GLOBAL MONTHLY DIVIDEND INDEX ETF (CAD-HEDGED)	ROSICA MASSIMO	51.770
1914		ISHARES I INV MIT TGV F ISHS ST EUROPE600 OIL+GAS UCITS ETF DE	ROSICA MASSIMO	5.133.724
1891		ISHARES II PUBLIC LIMITED COMPANY	ROSICA MASSIMO	21.688
1887		ISHARES II PUBLIC LIMITED COMPANY	ROSICA MASSIMO	30.606

ASSEMBLEA ORDINARIA

10 MAGGIO 2018

Segreteria Societaria - Ufficio Titoli



Unica convocazione

Esito della votazione sul punto 3

Relazione sulla remunerazione (I Sez.): politica in materia di remunerazione

Elenco Favorevoli

SCHEDA	VPC	NOMINATIVO AZIONISTA	DELEGATO	NUMERO DI AZIONI TOTALE
1879		ISHARES II PUBLIC LIMITED COMPANY	ROSICA MASSIMO	398.898
1878		ISHARES II PUBLIC LIMITED COMPANY	ROSICA MASSIMO	511.367
1883		ISHARES II PUBLIC LIMITED COMPANY	ROSICA MASSIMO	1.417.893
1877		ISHARES II PUBLIC LIMITED COMPANY	ROSICA MASSIMO	5.262.922
1888		ISHARES III PUBLIC LIMITED COMPANY	ROSICA MASSIMO	217.330
1885		ISHARES III PUBLIC LIMITED COMPANY	ROSICA MASSIMO	875.612
1742		ISHARES INTERNATIONAL FUNDAMENTAL INDEX ETF	ROSICA MASSIMO	63.796
1730		ISHARES INTERNATIONAL SELECT DIVIDEND ETF	ROSICA MASSIMO	5.010.881
1894		ISHARES IV PUBLIC LIMITED COMPANY	ROSICA MASSIMO	105.097
1899		ISHARES IV PUBLIC LIMITED COMPANY	ROSICA MASSIMO	256.612
1721		ISHARES MSCI ACWI ETF	ROSICA MASSIMO	421.064
1722		ISHARES MSCI ACWI EX US ETF	ROSICA MASSIMO	346.753
1731		ISHARES MSCI DEVELOPED WORLD INDEX FUND	ROSICA MASSIMO	54.967
1724		ISHARES MSCI EAFE ETF	ROSICA MASSIMO	13.142.381
1725		ISHARES MSCI EAFE VALUE ETF	ROSICA MASSIMO	2.267.433
1738		ISHARES MSCI EUROPE IMI INDEX ETF	ROSICA MASSIMO	69.228
1727		ISHARES MSCI EUROZONE ETF	ROSICA MASSIMO	7.080.040
1732		ISHARES MSCI GLOBAL ENERGY PRODUCERS ETF	ROSICA MASSIMO	36.496
1728		ISHARES MSCI ITALY CAPPED ETF	ROSICA MASSIMO	4.404.789
1729		ISHARES MSCI KOKUSAI ETF	ROSICA MASSIMO	10.125
1736		ISHARES MSCI WORLD ETF	ROSICA MASSIMO	33.367
1880		ISHARES PUBLIC LIMITED COMPANY	ROSICA MASSIMO	15.858
1881		ISHARES PUBLIC LIMITED COMPANY	ROSICA MASSIMO	27.616

ASSEMBLEA ORDINARIA

10 MAGGIO 2018

Segreteria Societaria - Ufficio Titoli



Unica convocazione

Esito della votazione sul punto 3

Relazione sulla remunerazione (I Sez.): politica in materia di remunerazione

Elenco Favorevoli

SCHEDA	VPC	NOMINATIVO AZIONISTA	DELEGATO	NUMERO DI AZIONI TOTALE
1901		ISHARES PUBLIC LIMITED COMPANY	ROSICA MASSIMO	139.464
1886		ISHARES PUBLIC LIMITED COMPANY	ROSICA MASSIMO	318.798
1884		ISHARES PUBLIC LIMITED COMPANY	ROSICA MASSIMO	1.007.581
1890		ISHARES V PUBLIC LIMITED COMPANY	ROSICA MASSIMO	20.294
1882		ISHARES V PUBLIC LIMITED COMPANY	ROSICA MASSIMO	35.675
1889		ISHARES V PUBLIC LIMITED COMPANY	ROSICA MASSIMO	128.145
1892		ISHARES VI PUBLIC LIMITED COMPANY	ROSICA MASSIMO	36.150
1893		ISHARES VI PUBLIC LIMITED COMPANY	ROSICA MASSIMO	61.588
1900		ISHARES VII PLC	ROSICA MASSIMO	13.709
1898		ISHARES VII PLC	ROSICA MASSIMO	177.531
1896		ISHARES VII PLC	ROSICA MASSIMO	698.020
1897		ISHARES VII PLC	ROSICA MASSIMO	1.115.366
1895		ISHARES VII PLC	ROSICA MASSIMO	4.209.286
3182		ISHARES WHOLESALE INTERN EQ INDEX FUND	AGOSTINI ANTONIO	167.650
3192		ISHARES WHOLESALE SCREENED INT EQ IND F	AGOSTINI ANTONIO	20.664
2800		JAPAN TRUSTEE SERVICES BANK LTD	AGOSTINI ANTONIO	14.849
2813		JAPAN TRUSTEE SERVICES BANK LTD	AGOSTINI ANTONIO	21.146
3437		JAPAN TRUSTEE SERVICES BANK LTD	ROSICA MASSIMO	113.319
316		JDRF TEMPLETON ACWI	ROSICA MASSIMO	199.645
3232		JNL/BLACKROCK NATURAL RESOURCES FUND	ROSICA MASSIMO	371.591
3237		JNL/FRANKLIN TEMPLETON GLOBAL GROWTH FUN	ROSICA MASSIMO	919.451
928		JOHN D SPEARS GRAT I DTD 2 20 2009 FBO NANA SPEARS	ROSICA MASSIMO	5.225
1078		JOHN D SPEARS GRAT I DTD 2/20/2009 FBO JULIE SPEARS	ROSICA MASSIMO	5.700

ASSEMBLEA ORDINARIA

10 MAGGIO 2018

Segreteria Societaria - Ufficio Titoli



Unica convocazione

Esito della votazione sul punto 3

Relazione sulla remunerazione (I Sez.): politica in materia di remunerazione

Elenco Favorevoli

SCHEDA	VPC	NOMINATIVO AZIONISTA	DELEGATO	NUMERO DI AZIONI TOTALE
1077		JOHN D SPEARS GRAT I DTD 2/20/2009 FBO LUCY SPEARS	ROSICA MASSIMO	5.525
1076		JOHN D. SPEARS	ROSICA MASSIMO	1.975
1075		JOHN D. SPEARS	ROSICA MASSIMO	61.500
590		JOHN HANCOCK FUNDS II INTERNATIONAL VALUE FUND	ROSICA MASSIMO	1.164.024
1142		JOHN HANCOCK HEDGED EQUITY AND INCOME FUND	ROSICA MASSIMO	32.545
593		JOHN HANCOCK VARIABLE INSURANCE TRUST GLOBAL TRUST	ROSICA MASSIMO	224.262
594		JOHN HANCOCK VARIABLE INSURANCE TRUST INTERNATIONAL EQUITY INDEX TRUST	ROSICA MASSIMO	90.809
595		JOHN HANCOCK VARIABLE INSURANCE TRUST INTERNATIONAL VALUE TRUST	ROSICA MASSIMO	899.999
2084		JOHN T WALTON FAMILY TRUST	ROSICA MASSIMO	21.689
3202		JP MORGAN CHASE RETIREMENT PLAN	ROSICA MASSIMO	342.469
3170		JPMORGAN CHASE BANK - PB - UNITED STATES TRUSTS	AGOSTINI ANTONIO	1.454
2799		JTSB STB DAIWA STOCK INDEX FUND 9807	AGOSTINI ANTONIO	62.100
2053		JTW TRUST NO. 1 UAD 9/19/02	ROSICA MASSIMO	8.181
2055		JTW TRUST NO. 2 UAD 9/19/02	ROSICA MASSIMO	11.424
2052		JTW TRUST NO. 3 UAD 9/19/02	ROSICA MASSIMO	14.264
2054		JTW TRUST NO. 4 UAD 9/19/02	ROSICA MASSIMO	15.764
2056		JTW TRUST NO. 5 UAD 9/19/02	ROSICA MASSIMO	3.977
1121		KAISER FOUNDATION HOSPITALS	ROSICA MASSIMO	156.770
1778		KAISER PERMANENTE GROUP TRUST	ROSICA MASSIMO	426.505
1691		KIEGER FUND I	ROSICA MASSIMO	4.149
2551		KOKUSAI EQUITY INDEX FD	ROSICA MASSIMO	40.241
1380		KP INTERNATIONAL EQUITY FUND	ROSICA MASSIMO	49.965
1379		KP INTERNATIONAL EQUITY FUND	ROSICA MASSIMO	151.769

ASSEMBLEA ORDINARIA

10 MAGGIO 2018

Segreteria Societaria - Ufficio Titoli



Unica convocazione

Esito della votazione sul punto 3

Relazione sulla remunerazione (I Sez.): politica in materia di remunerazione

Elenco Favorevoli

SCHEDA	VPC	NOMINATIVO AZIONISTA	DELEGATO	NUMERO DI AZIONI TOTALE
317		KRESGE LA CAPITAL EAFE SUB2	ROSICA MASSIMO	29.934
795		LA SAUVERGARDE	ROSICA MASSIMO	16.404
2354		LABORERS' AND RET BOARD EMPL ANNUITY & BENEFIT F OF CHICAGO	ROSICA MASSIMO	16.000
2114		LAKE AVENUE INVESTMENTS, LLC	ROSICA MASSIMO	86.464
1087		LANDRY GLOBAL EQUITY FUND	ROSICA MASSIMO	4.400
1617		LANDRY GLOBAL EQUITY II FUND L.P.	ROSICA MASSIMO	3.700
1132		LAUDUS INTERNATIONAL MARKETMASTERS FUND	ROSICA MASSIMO	10.484
1133		LAUDUS MONDRIAN INTERNATIONAL EQUITY FUND	ROSICA MASSIMO	230.051
334		LAWRENCE LIVERMORE NATIONAL SECURITY LLC AND LOS ALAMOS NATIONAL SECURITY LLC DEFI	ROSICA MASSIMO	81.953
3009		LEMBAGA TABUNG AMANAH PEKERJA	AGOSTINI ANTONIO	30.678
3512		LES BRUYERES	ROSICA MASSIMO	2.100
3549		LEXMARK DYNAMIQUE	ROSICA MASSIMO	3.639
58		LF MITON BALANCED MULTI ASSET FUND	ROSICA MASSIMO	600
3747		LIBYAN INVESTMENT AUTHORITY	ABUQARA JAMAL ABDELSALAM MOHAMED	42.050.000
415		LINCOLN VARIABLE INSURANCE PRODUCTS TRUST LVIP SSGA INTERNATIONAL INDEX FUND	ROSICA MASSIMO	484.488
4		LIUNA NATIONAL INDUSTRIAL PENSION FUND	ROSICA MASSIMO	36.985
3		LIUNA STAFF AND AFFILIATES PENSION FUND	ROSICA MASSIMO	38.630
2216		LOCKHEED MARTIN CORP BEN TR FOR COLL BARGAINED EMPL VEBA II	ROSICA MASSIMO	14.190
2271		LOCKHEED MARTIN CORPORATION MASTER RETIREMENT TRUST	ROSICA MASSIMO	33.000
2270		LOCKHEED MARTIN CORPORATION MASTER RETIREMENT TRUST	ROSICA MASSIMO	124.640
1100		LOCKHEED MARTIN SUPPLEMENTAL EXCESS RETIREMENT TRUST	ROSICA MASSIMO	8.080
1042		LONDON LIFE INSURANCE COMPANY .	ROSICA MASSIMO	87.978
2321		LORD MAYORS CHARITABLE FUND	ROSICA MASSIMO	2.062

ASSEMBLEA ORDINARIA

10 MAGGIO 2018

Segreteria Societaria - Ufficio Titoli



Unica convocazione

Esito della votazione sul punto 3

Relazione sulla remunerazione (I Sez.): politica in materia di remunerazione

Elenco Favorevoli

SCHEDA	VPC	NOMINATIVO AZIONISTA	DELEGATO	NUMERO DI AZIONI TOTALE
2834		LOS ANGELES CAPITAL GLOBAL FUND PLC	AGOSTINI ANTONIO	23.670
2120		LOY PARTNERSHIP, LLC	ROSICA MASSIMO	20.125
2116		LTW GROUP HOLDINGS, LLC	ROSICA MASSIMO	43.929
2117		LTW INVESTMENTS LLC	ROSICA MASSIMO	57.199
349		LUCENT TECHNOLOGIES INC DEFINED CONTRIBUTION PLAN MASTER TRUST	ROSICA MASSIMO	304.806
355		LUCENT TECHNOLOGIES INC MASTER PENSION TRUST	ROSICA MASSIMO	206.107
3219		LUCRF PTY LTD FOR THE LABOUR UNION CO-OPERATIVE RETIREMENT FUND	ROSICA MASSIMO	16.972
2119		LUNA LLC	ROSICA MASSIMO	2.291
3508		LV INVEST	ROSICA MASSIMO	4.400
414		LVIP FRANKLIN TEMPLETON GLOBAL EQUITY MANAGED VOLATILITY FUND	ROSICA MASSIMO	404.537
413		LVIP MONDRIAN INTERNATIONAL VALUE FUND	ROSICA MASSIMO	1.976.454
3721		Lombard Odier Funds (Switzerland) SA I3D	ROSICA MASSIMO	285.565
1962		M+G INVESTMENT FUNDS (1)- M+G EUROPEAN INDEX TRACKER FUND	ROSICA MASSIMO	42.908
1963		M+G INVESTMENT FUNDS (7)- M+G GLOBAL CONVERTIBLES FUND	ROSICA MASSIMO	821.000
42		M1RF MFS FOREIGN LARGE	ROSICA MASSIMO	140.251
2125		MA 94 B SHARES, LP	ROSICA MASSIMO	101.540
2605		MAAF ASSURANCES S.A.	ROSICA MASSIMO	331.752
805		MAAF SANTE	ROSICA MASSIMO	13.514
804		MAAF VIE	ROSICA MASSIMO	1.790
801		MAAF VIE	ROSICA MASSIMO	53.163
803		MAAF VIE	ROSICA MASSIMO	459.730
1054		MACKENZIE INTERNATIONAL EQUITY INDEX ETF	ROSICA MASSIMO	1.161
3107		MAINFIRST SICAV	AGOSTINI ANTONIO	68.000

ASSEMBLEA ORDINARIA

10 MAGGIO 2018

Segreteria Societaria - Ufficio Titoli



Unica convocazione

Esito della votazione sul punto 3

Relazione sulla remunerazione (I Sez.): politica in materia di remunerazione

Elenco Favorevoli

SCHEDA	VPC	NOMINATIVO AZIONISTA	DELEGATO	NUMERO DI AZIONI TOTALE
1966		MANAGED PENSION FUNDS LIMITED	ROSICA MASSIMO	8.204
1949		MANAGED PENSION FUNDS LIMITED	ROSICA MASSIMO	12.254
1965		MANAGED PENSION FUNDS LIMITED	ROSICA MASSIMO	63.771
1947		MANAGED PENSION FUNDS LIMITED	ROSICA MASSIMO	495.015
1929		MANAGED PENSION FUNDS LIMITED	ROSICA MASSIMO	1.306.979
3165		MANAGEMENT BOARD PUBLIC SERVICE PENSION	AGOSTINI ANTONIO	3.998
1175		MANNING AND NAPIER	ROSICA MASSIMO	16.000
3746		MANNING AND NAPIER FUND INC - BLEND-MODERATE TERM SERIES	ROSICA MASSIMO	950
3745		MANNING AND NAPIER FUND INC -INTERNATIONAL SERIES	ROSICA MASSIMO	136.205
3742		MANNING AND NAPIER FUND INC -PRO BLEND-EXTENDED TERM SERIES	ROSICA MASSIMO	7.105
3743		MANNING AND NAPIER FUND INC -PRO BLEND-MAXIMUM TERM SERIES	ROSICA MASSIMO	4.655
3744		MANNING AND NAPIER FUND INC -PRO BLEND-MODERATE TERM SERIES	ROSICA MASSIMO	5.330
3741		MANNING AND NAPIER FUND INC.-BLE ND ED ASSET EXTENDED SERIES	ROSICA MASSIMO	2.145
3390		MANULIFE INTERNATIONAL EQUITY FUND UT	ROSICA MASSIMO	733.694
51		MARGETTS FUND MANAGEMENT LIMITED	ROSICA MASSIMO	120.286
2167		MARITIME AND PORT AUTHORITY OF SINGAPORE	ROSICA MASSIMO	1.800
1342		MASSACHUSETTS MUTUAL LIFE INSURANCE COMPANY	ROSICA MASSIMO	50.183
1826		MASSMUTUAL SELECT OVERSEAS FUND	ROSICA MASSIMO	221.003
2228		MASTER TR AGREE BETWEEN PFIZER INC AND THE NORTHERN TR CO	ROSICA MASSIMO	4.831
2227		MASTER TR AGREE BETWEEN PFIZER INC AND THE NORTHERN TR CO	ROSICA MASSIMO	78.400
2226		MASTER TR AGREE BETWEEN PFIZER INC AND THE NORTHERN TR CO	ROSICA MASSIMO	858.475
1774		MASTER TRUST FOR CERTAIN TAX-QUAL BECHTEL RETIREMENT PLANS	ROSICA MASSIMO	108.398
3692		MASTER TRUST FOR SIEMENS PENSION PLANS	ROSICA MASSIMO	73.719

ASSEMBLEA ORDINARIA

10 MAGGIO 2018

Segreteria Societaria - Ufficio Titoli



Unica convocazione

Esito della votazione sul punto 3

Relazione sulla remunerazione (I Sez.): politica in materia di remunerazione

Elenco Favorevoli

SCHEDA	VPC	NOMINATIVO AZIONISTA	DELEGATO	NUMERO DI AZIONI TOTALE
3693		MASTER TRUST FOR SIEMENS SAVINGS PLANS	ROSICA MASSIMO	216.805
1407		MD EQUITY FUND	ROSICA MASSIMO	135.833
1406		MD INTERNATIONAL VALUE FUND	ROSICA MASSIMO	94.797
1405		MDPIM INTERNATIONAL EQUITY INDEX POOL	ROSICA MASSIMO	16.480
1408		MDPIM INTERNATIONAL EQUITY POOL	ROSICA MASSIMO	675.100
1419		MERCER QIF CCF	ROSICA MASSIMO	948.827
2747		MERRIL LYNCH INTERNATIONAL	AGOSTINI ANTONIO	770.366
1091		METELKA LUCIANO		5.000
1130		METROPOLITAN LIFE INSURANCE COMPANY	ROSICA MASSIMO	12.568
1200		METROPOLITAN LIFE INSURANCE COMPANY	ROSICA MASSIMO	33.006
1181		MFS BLENDED RESEARCH INTERNATIONAL EQUITY FUND	ROSICA MASSIMO	150.890
1176		MFS DEVELOPMENT FUNDS, LLC	ROSICA MASSIMO	1.049
1178		MFS EQUITY INCOME FUND	ROSICA MASSIMO	92.787
3687		MFS GLOBAL ALTERNATIVE STRATEGY FUND	ROSICA MASSIMO	4.764
3618		MFS GLOBAL TOTAL RETURN FUND	ROSICA MASSIMO	760.226
1179		MFS HERITAGE TRUST COMPANY COLLECTIVE INVESTMENT TRUST	ROSICA MASSIMO	47.406
1180		MFS HERITAGE TRUST COMPANY COLLECTIVE INVESTMENT TRUST	ROSICA MASSIMO	87.092
3616		MFS INSTITUTIONAL INTERNATIONAL EQUITY F	ROSICA MASSIMO	5.965.128
1298		MFS INTERNATIONAL EQUITY FUND	ROSICA MASSIMO	255.438
1297		MFS INTERNATIONAL EQUITY FUND II	ROSICA MASSIMO	860.745
3696		MFS INTERNATIONAL RESEARCH EQUITY LLC	ROSICA MASSIMO	24.064
1690		MFS MERIDIAN FUNDS	ROSICA MASSIMO	2.525
1687		MFS MERIDIAN FUNDS	ROSICA MASSIMO	4.343

ASSEMBLEA ORDINARIA

10 MAGGIO 2018

Segreteria Societaria - Ufficio Titoli



Unica convocazione

Esito della votazione sul punto 3

Relazione sulla remunerazione (I Sez.): politica in materia di remunerazione

Elenco Favorevoli

SCHEDA	VPC	NOMINATIVO AZIONISTA	DELEGATO	NUMERO DI AZIONI TOTALE
1689		MFS MERIDIAN FUNDS	ROSICA MASSIMO	10.615
1688		MFS MERIDIAN FUNDS	ROSICA MASSIMO	62.025
1686		MFS MERIDIAN FUNDS	ROSICA MASSIMO	2.035.808
1789		MFS RESEARCH INTERNATIONAL FUND	ROSICA MASSIMO	4.151.333
1177		MFS VARIABLE INSURANCE TRUST - MFS TOTAL RETURN SERIES	ROSICA MASSIMO	257.898
1790		MFS VARIABLE INSURANCE TRUST II - MFS RESEARCH INT PORTFOLIO	ROSICA MASSIMO	206.445
2352		MI MITON CAUTIOUS MONTHLY INCOME FUND	ROSICA MASSIMO	190.000
1292		MICROSOFT CORPORATION SAVINGS PLUS 401(K) PLAN	ROSICA MASSIMO	227.709
1293		MICROSOFT CORPORATION SAVINGS PLUS 401(K) PLAN	ROSICA MASSIMO	381.410
241		MILLPENCIL US LP	ROSICA MASSIMO	5.248
3813		MINISTERO DELL'ECONOMIA E DELLE FINANZE	DI STEFANO STEFANO	157.552.137
280		MINNESOTA LIFE INSURANCE COMPANY	ROSICA MASSIMO	41.789
3684		MISSOURI EDUCATION PENSION TRUST	ROSICA MASSIMO	554.547
680		MLC INVESTMENTS, MLC LIMITED	AGOSTINI ANTONIO	35.179
678		MLC INVESTMENTS, MLC LIMITED	AGOSTINI ANTONIO	142.776
686		MLC INVESTMENTS, MLC LIMITED	AGOSTINI ANTONIO	1.398.629
1344		MM MSCI EAFE INTERNATIONAL INDEX FUND	ROSICA MASSIMO	38.949
1343		MM SELECT EQUITY ASSET FUND	ROSICA MASSIMO	44.703
798		MMA IARD S.A.	ROSICA MASSIMO	453.176
1827		MML FOREIGN FUND	ROSICA MASSIMO	350.704
250		MNVF SSGA INTL EQUITY	ROSICA MASSIMO	12.338
2871		MONDRIAN ALL COUNTRIES WORLD EX-U.S	AGOSTINI ANTONIO	445.061
2162		MONDRIAN ALL COUNTRIES WORLD EX-US EQUITY FUND LP	ROSICA MASSIMO	1.814.530

ASSEMBLEA ORDINARIA

10 MAGGIO 2018

Segreteria Societaria - Ufficio Titoli



Unica convocazione

Esito della votazione sul punto 3

Relazione sulla remunerazione (I Sez.): politica in materia di remunerazione

Elenco Favorevoli

SCHEDA	VPC	NOMINATIVO AZIONISTA	DELEGATO	NUMERO DI AZIONI TOTALE
269		MONDRIAN EMERGING MARKETS EQUITY TREASURER OF THE STATE OF NORTH CAROLINA EQUITY	ROSICA MASSIMO	3.599.395
2219		MONDRIAN GROUP TRUST	ROSICA MASSIMO	857.585
2841		MONDRIAN INT.EQ.COLLECTIVE.INV.TRUST	AGOSTINI ANTONIO	889.724
2161		MONDRIAN INTERNATIONAL EQUITY FUND L.P.	ROSICA MASSIMO	6.684.128
1916		MONETARY AUTHORITY OF SINGAPORE	ROSICA MASSIMO	23.565
1720		MONETARY AUTHORITY OF SINGAPORE	ROSICA MASSIMO	609.756
2060		MONSANTO COMP DEFINED CONTRIB AND EMPLOYEE STOCK OWNERSHIP TR	ROSICA MASSIMO	100.145
2273		MONSANTO COMPANY MASTER PENSION TRUST	ROSICA MASSIMO	110.535
13		MSAR SCHRODER	ROSICA MASSIMO	928
1764		MSCI ACWI EX-U.S. IMI INDEX FUND B2	ROSICA MASSIMO	109.241
1642		MSCI EAFE PROV SCREENED INDEX NON - LENDING COMMON TR FUND	ROSICA MASSIMO	26.169
1756		MSCI EQUITY INDEX FUND B-ITALY	ROSICA MASSIMO	1.283.939
328		MSV LIFE P L C	ROSICA MASSIMO	221.541
48		MULTI ADVISOR FUNDS INTERNATIONAL EQUITY VALUE FUND	ROSICA MASSIMO	52.352
3008		MULTI SERIES WHOLESALE INTER EQUITIES TR	AGOSTINI ANTONIO	19.921
1369		MULTI-STYLE, MULTI-MANAGER FUNDS PLC	ROSICA MASSIMO	274.519
2991		MULTIMIX WHOLESALE INT SHARES TRUST	AGOSTINI ANTONIO	29.466
2353		MUNICIPAL EMPLOYEES' ANNUITY AND BENEFIT FUND OF CHICAGO	ROSICA MASSIMO	23.683
2989		Mercer Unhedged Overseas Shares Trust	AGOSTINI ANTONIO	21.872
1917		NAT WESTMINSTER BK PLC AS TRUSTEE O LF PRUDENTIAL EURO QIS FD	ROSICA MASSIMO	406.728
2164		NATIONAL COUNCIL FOR SOCIAL SECURITY FUND, P.R.C	ROSICA MASSIMO	6.589
2165		NATIONAL COUNCIL FOR SOCIAL SECURITY FUND, P.R.C	ROSICA MASSIMO	11.606
2166		NATIONAL COUNCIL FOR SOCIAL SECURITY FUND, P.R.C	ROSICA MASSIMO	19.014

ASSEMBLEA ORDINARIA

10 MAGGIO 2018

Segreteria Societaria - Ufficio Titoli



Unica convocazione

Esito della votazione sul punto 3

Relazione sulla remunerazione (I Sez.): politica in materia di remunerazione

Elenco Favorevoli

SCHEDA	VPC	NOMINATIVO AZIONISTA	DELEGATO	NUMERO DI AZIONI TOTALE
2163		NATIONAL COUNCIL FOR SOCIAL SECURITY FUND, P.R.C	ROSICA MASSIMO	45.590
2170		NATIONAL COUNCIL FOR SOCIAL SECURITY FUND, P.R.C	ROSICA MASSIMO	152.472
2169		NATIONAL COUNCIL FOR SOCIAL SECURITY FUND, P.R.C	ROSICA MASSIMO	154.433
2173		NATIONAL COUNCIL FOR SOCIAL SECURITY FUND, P.R.C	ROSICA MASSIMO	241.335
625		NATIONAL COUNCIL FOR SOCIAL SECURITY FUND.	ROSICA MASSIMO	22.615
3309		NATIONWIDE INTERNATIONAL INDEX FUND	ROSICA MASSIMO	267.980
3726		NBIMC EAFE EQUITY INDEX FUND - CLASS N	ROSICA MASSIMO	61.708
310		NBK SSGA EQ 2	ROSICA MASSIMO	53.056
1216		NEUBERGER BERMAN ALTERNATIVE FUNDS NB MULTI-ASSET INCOME FUND	ROSICA MASSIMO	1.246
1920		NEUBERGER BERMAN GLOBAL ALLOCATION FUND	ROSICA MASSIMO	1.312
2844		NEUBERGER BERMAN INVESTM FUNDS PLC	AGOSTINI ANTONIO	1.083
2837		NEUBERGER BERMAN INVESTM FUNDS PLC	AGOSTINI ANTONIO	5.808
2861		NEUBERGER BERMAN INVESTM FUNDS PLC	AGOSTINI ANTONIO	13.183
1984		NEUBERGER BERMAN SYSTEMATIC GLOBAL EQUITY TRUST	ROSICA MASSIMO	12.714
1781		NEW ENGLANDTEAMSTERS AND TRUCKING INDUSTRY PENSION PLAN	ROSICA MASSIMO	84.575
2318		NEW IRELAND ASSURANCE COMPANY PLC	ROSICA MASSIMO	5.821
2310		NEW IRELAND ASSURANCE COMPANY PLC	ROSICA MASSIMO	10.266
2315		NEW IRELAND ASSURANCE COMPANY PLC	ROSICA MASSIMO	12.753
2311		NEW IRELAND ASSURANCE COMPANY PLC	ROSICA MASSIMO	23.055
2314		NEW IRELAND ASSURANCE COMPANY PLC	ROSICA MASSIMO	28.638
2312		NEW IRELAND ASSURANCE COMPANY PLC	ROSICA MASSIMO	94.858
2316		NEW IRELAND ASSURANCE COMPANY PLC	ROSICA MASSIMO	102.656
2309		NEW IRELAND ASSURANCE COMPANY PLC	ROSICA MASSIMO	216.159

ASSEMBLEA ORDINARIA

10 MAGGIO 2018

Segreteria Societaria - Ufficio Titoli



Unica convocazione

Esito della votazione sul punto 3

Relazione sulla remunerazione (I Sez.): politica in materia di remunerazione

Elenco Favorevoli

SCHEDA	VPC	NOMINATIVO AZIONISTA	DELEGATO	NUMERO DI AZIONI TOTALE
2317		NEW IRELAND ASSURANCE COMPANY PLC ROSICA MASSIMO		277.107
2313		NEW IRELAND ASSURANCE COMPANY PLC ROSICA MASSIMO		846.166
3359		NEW MEXICO STATE INVESTMENT COUNCIL ROSICA MASSIMO		116.893
3324		NEW YORK STATE COMMON RETIREMENT FUND ROSICA MASSIMO		56.000
3134		NEW YORK STATE COMMON RETIREMENT FUND AGOSTINI ANTONIO		63.300
3133		NEW YORK STATE COMMON RETIREMENT FUND AGOSTINI ANTONIO		463.842
1616		NEW YORK STATE TEACHERS RETIREMENT SYSTEM ROSICA MASSIMO		15.130
1613		NEW YORK STATE TEACHERS RETIREMENT SYSTEM ROSICA MASSIMO		1.073.739
626		NEWBURG NOMINEES LIMITED INVESTORS WHOLESAL ROSICA MASSIMO		114.371
3120		NFS LIMITED TRAFALGAR COURT AGOSTINI ANTONIO		62.369
3118		NFS LIMITED TRAFALGAR COURT AGOSTINI ANTONIO		107.348
3579		NFS LIMITED TRAFALGAR COURT ROSICA MASSIMO		445.341
1972		NGAM INV FUNDS U.K. ICVC - DNCA EUROPEAN SEL EQ FUND ROSICA MASSIMO		56.003
2168		NGEE ANN POLYTECHNIC ROSICA MASSIMO		738
142		NKB INVEST GLOBALE AKTIER BASIS ROSICA MASSIMO		13.067
2736		NMM5 GHDE SCH ACCOUNT AGOSTINI ANTONIO		1.137.186
192		NMPF COL EAFE NMP Q ROSICA MASSIMO		27.000
120		NON US EQUITY MANAGERS PORTFOLIO 1 SERIES ROSICA MASSIMO		41.669
496		NORGES BANK AGOSTINI ANTONIO		1.455.427
2223		NORTHERN FUNDS - INTERNATIONAL EQUITY INDEX FUND ROSICA MASSIMO		1.046.739
2555		NORTHERN LIGHTS FD TRUST IV ROSICA MASSIMO		14.176
2278		NORTHERN TRUST GLOBAL INVESTMENTS COLLECTIVE FUNDS TRUST ROSICA MASSIMO		321.987
2277		NORTHERN TRUST GLOBAL INVESTMENTS COLLECTIVE FUNDS TRUST ROSICA MASSIMO		1.033.827

ASSEMBLEA ORDINARIA

10 MAGGIO 2018

Segreteria Societaria - Ufficio Titoli



Unica convocazione

Esito della votazione sul punto 3

Relazione sulla remunerazione (I Sez.): politica in materia di remunerazione

Elenco Favorevoli

SCHEDA	VPC	NOMINATIVO AZIONISTA	DELEGATO	NUMERO DI AZIONI TOTALE
2230		NORTHERN TRUST GLOBAL INVESTMENTS COLLECTIVE FUNDS TRUST	ROSICA MASSIMO	3.233.421
2380		NORTHERN TRUST INVESTMENT FUNDS PUBLIC LIMITED COMPANY	ROSICA MASSIMO	1.371
2343		NORTHERN TRUST UCITS COMMON CONTRACTUAL FUND	ROSICA MASSIMO	16.919
2341		NORTHERN TRUST UCITS COMMON CONTRACTUAL FUND	ROSICA MASSIMO	45.698
2342		NORTHERN TRUST UCITS COMMON CONTRACTUAL FUND	ROSICA MASSIMO	614.858
2419		NORTHERN TRUST UCITS FGR FUND	ROSICA MASSIMO	473.236
1427		NORTHROP GRUMMAN CORPORATION VEBA MASTER TRUST I	ROSICA MASSIMO	6.230
1431		NORTHWESTERN MUTUAL SERIES FD,INC.-INTERNATIONAL EQ PORTFOLIO	ROSICA MASSIMO	1.605.485
1432		NORTHWESTERN MUTUAL SERIES FD,INC.-RESEARCH INTER CORE PORTF	ROSICA MASSIMO	327.769
2231		NTCC COLLECTIVE FUNDS FOR EMPLOYEE BENEFIT TRUSTS	ROSICA MASSIMO	85.853
2232		NTCC COLLECTIVE FUNDS FOR EMPLOYEE BENEFIT TRUSTS	ROSICA MASSIMO	120.434
2279		NTCC COLLECTIVE FUNDS FOR EMPLOYEE BENEFIT TRUSTS	ROSICA MASSIMO	211.213
2280		NTCC COLLECTIVE FUNDS FOR EMPLOYEE BENEFIT TRUSTS	ROSICA MASSIMO	298.122
2150		NTCC COLLECTIVE FUNDS FOR GRANTOR TRUSTS	ROSICA MASSIMO	30.051
2094		NTCC WELLINGTON EUROPE CONTRARIAN VALUE FUND AFGT	ROSICA MASSIMO	42.806
2149		NTGI - QM COMM DAILY ALL COUNTRY WD EX-US EQ INDEX F - LEND	ROSICA MASSIMO	114.471
2126		NTGI-QM COMMON DAILY ALL COUNWD EX-US INV MKT INDEX F NONLEND	ROSICA MASSIMO	59.028
2144		NTGI-QM COMMON DAILY EAFE INDEX FUND - LENDING	ROSICA MASSIMO	193.139
2113		NTGI-QM COMMON DAILY EAFE INDEX FUND - NON LENDING	ROSICA MASSIMO	225.338
2145		NUCLEAR ELECTRIC INSURANCE LIMITED	ROSICA MASSIMO	395.728
373		NV PERS SSGA EAFE INDEX PUBLIC EMPLOYEES RETIREMENT SYSTEM OF NEVADA	ROSICA MASSIMO	497.603
3225		NVIT INTERNATIONAL INDEX FUND	ROSICA MASSIMO	333.288
143		NYKREDIT INVEST TAKTISK ALLOKERING	ROSICA MASSIMO	24.222

ASSEMBLEA ORDINARIA

10 MAGGIO 2018

Segreteria Societaria - Ufficio Titoli



Unica convocazione

Esito della votazione sul punto 3

Relazione sulla remunerazione (I Sez.): politica in materia di remunerazione

Elenco Favorevoli

SCHEDA	VPC	NOMINATIVO AZIONISTA	DELEGATO	NUMERO DI AZIONI TOTALE
3363		O'SHARES FTSE RUSSELL INTER QUAL DIV ETF	ROSICA MASSIMO	4.262
71		OICF OICL OCICL PZENA	ROSICA MASSIMO	368.768
2275		OKLAHOMA PUBLIC EMPLOYEES RETIREMENT SYSTEM	ROSICA MASSIMO	787.148
627		OLD MUTUAL GLOBAL EQUITY FUND A SUB FUND OF OLD MUTUAL INVESTMENT FUND S SERIES II	ROSICA MASSIMO	297.440
628		OLD MUTUAL GLOBAL EQUITY FUND UK LIMITED	ROSICA MASSIMO	81.638
629		OLD MUTUAL GLOBAL INVESTORS	ROSICA MASSIMO	15.426
630		OLD MUTUAL SCHRODER EUROPEAN ALPHAINCOME FUND A SUB FUND OF OLD MUTUAL SPECIALIS	ROSICA MASSIMO	163.885
2121		OMEGA FFIP LIMITED PARTNERSHIP	ROSICA MASSIMO	4.011
3302		ON BALANCE 2	ROSICA MASSIMO	120.069
3195		ONEPATH GLOB SHARES LARGE CAP UNHED IN P	AGOSTINI ANTONIO	288.496
3194		ONEPATH LOW VOLATILITY GLOBAL EQ IN POOL	AGOSTINI ANTONIO	20.391
1841		ONTARIO TEACHERS PENSION PLAN BOARD	ROSICA MASSIMO	1.148.579
1429		ONTARIO TEACHERS PENSION PLAN BOARD	ROSICA MASSIMO	1.599.385
1367		OPENWORLD PUBLIC LIMITED COMPANY	ROSICA MASSIMO	1.596
1185		OREGON PUBLIC EMPLOYEES RETIREMENT SYSTEM	ROSICA MASSIMO	180.255
1793		OREGON PUBLIC EMPLOYEES RETIREMENT SYSTEM	ROSICA MASSIMO	230.609
1792		OREGON PUBLIC EMPLOYEES RETIREMENT SYSTEM	ROSICA MASSIMO	1.449.513
2345		OVERSTONE COMMON CONTRACTUAL FUND	ROSICA MASSIMO	783.070
2356		OVERSTONE FUND PLC	ROSICA MASSIMO	3.832
2357		OVERSTONE FUND PLC	ROSICA MASSIMO	3.905
2355		OVERSTONE FUND PLC	ROSICA MASSIMO	1.990.892
2372		OVERSTONE UCITS FUND PLC	ROSICA MASSIMO	47.218
2224		OYSTER CREEK NUCLEAR GENERATING STATION QUALIFIED FUND	ROSICA MASSIMO	8.097

ASSEMBLEA ORDINARIA

10 MAGGIO 2018

Segreteria Societaria - Ufficio Titoli



Unica convocazione

Esito della votazione sul punto 3

Relazione sulla remunerazione (I Sez.): politica in materia di remunerazione

Elenco Favorevoli

SCHEDA	VPC	NOMINATIVO AZIONISTA	DELEGATO	NUMERO DI AZIONI TOTALE
1921		PACE INTERNATIONAL EQUITY INVESTMENTS ROSICA MASSIMO		357.549
1809		PACE INTERNATIONAL EQUITY INVESTMENTS ROSICA MASSIMO		716.008
389		PACIFIC LIFE FUNDS PL INTERNATIONAL VALUE FUND ROSICA MASSIMO		202.799
1849		PACIFIC SELECT FUND INTERNATIONAL LARGE CAP PORTFOLIO ROSICA MASSIMO		1.337.324
1848		PACIFIC SELECT FUND INTERNATIONAL VALUE PORTFOLIO ROSICA MASSIMO		2.783.780
1320		PARTNERS HEALTHCARE MASTER TRUST FOR ERISA ASSETS ROSICA MASSIMO		127.883
1101		PARTNERS HEALTHCARE SYSTEM INC ROSICA MASSIMO		171.553
3394		PAVILION INTERNAT FOCUSED EQUITY POOL ROSICA MASSIMO		13.000
40		PB SSGA INTL EQ TAX ROSICA MASSIMO		20.031
2241		PECO ENERGY COMPANY RETIREE MEDICAL TRUST ROSICA MASSIMO		28.742
2651		PEDERSOLI LANFRANCO		1.600
385		PENN SERIES DEV INTL INDEX FUND ROSICA MASSIMO		19.544
398		PENSION FUND OF THE CHRISTIAN CHURCH DISCIPLES OF CHRIST ROSICA MASSIMO		187.976
671		PENSIONSASSE POST AGOSTINI ANTONIO		67.863
676		PENSIONSASSE POST AGOSTINI ANTONIO		263.733
670		PENSIONSASSE POST AGOSTINI ANTONIO		280.000
2021		PEOPLE'S BANK OF CHINA ROSICA MASSIMO		139.411
2010		PEOPLE'S BANK OF CHINA ROSICA MASSIMO		228.191
2019		PEOPLE'S BANK OF CHINA ROSICA MASSIMO		368.141
2018		PEOPLE'S BANK OF CHINA ROSICA MASSIMO		414.981
2016		PEOPLE'S BANK OF CHINA ROSICA MASSIMO		805.140
2178		PEPSICO CANADA ULC MASTER TRUST ROSICA MASSIMO		106.606
2225		PEPSICO, INC. MASTER TRUST ROSICA MASSIMO		320.027

ASSEMBLEA ORDINARIA

10 MAGGIO 2018

Segreteria Societaria - Ufficio Titoli



Unica convocazione

Esito della votazione sul punto 3

Relazione sulla remunerazione (I Sez.): politica in materia di remunerazione

Elenco Favorevoli

SCHEDA	VPC	NOMINATIVO AZIONISTA	DELEGATO	NUMERO DI AZIONI TOTALE
3395		PERPETUAL PRIVATE INTERNAT SHARE FUND	ROSICA MASSIMO	186.852
2647		PETRICCA ALBERTO		1.900
390		PF INTERNATIONAL LARGE CAP FUND	ROSICA MASSIMO	76.588
167		PFI OVERSEAS FD BHMS	ROSICA MASSIMO	1.412.951
3362		PGIM INVESTMENTS INC	ROSICA MASSIMO	7.593
300		PGVF SSGA	ROSICA MASSIMO	1.358
387		PHC SSGA EQ	ROSICA MASSIMO	265.400
112		PINEBRIDGE GLOBAL TRUST	ROSICA MASSIMO	42.388
1993		PLATINUM INTERNATIONAL FUND	ROSICA MASSIMO	670.872
353		PLUMBERS AND PIPEFITTERS NATIONAL PENSION PLAN	ROSICA MASSIMO	124.810
3278		PLUMBING & MECHANICAL SERV (UK) INDUSTRY	ROSICA MASSIMO	48.711
356		PMPT INKA FONDS	ROSICA MASSIMO	59.361
357		PMPT INKA FONDS	ROSICA MASSIMO	80.774
3511		POINCARRE II	ROSICA MASSIMO	3.500
3372		POWER CORPORATION SUPERANNUATION PLAN	ROSICA MASSIMO	68.274
149		POWERSHARES GLOBAL FUNDS IRELAND PLC	ROSICA MASSIMO	9.903
212		POWERSHARES PUREBETA FTSE DEVELOPED EX NORTHAMERICA PORTFOLIO	ROSICA MASSIMO	397
19		POWERSHARES S AND P GLOBAL EX CANADA HIGH DIVIDEND LOW VOLATILITY INDEX ETF	ROSICA MASSIMO	7.911
118		POWERSHARES S AND P INTERNATIONAL DEVELOPED HIGH DIVIDEND LOW VOLATILITY PORTFOLIO	ROSICA MASSIMO	4.205
632		PRECOCITY MASTER FUND L.P C/O WALKERS CORPORATE LIMITED	ROSICA MASSIMO	500.000
2229		PRESBYTERIAN CHURCH (USA) FOUNDATION	ROSICA MASSIMO	16.662
2606		PROTEC BTP	ROSICA MASSIMO	5.788
3706		PRUDENTIAL ASSURANCE COMPANY LTD	ROSICA MASSIMO	37.566

ASSEMBLEA ORDINARIA

10 MAGGIO 2018

Segreteria Societaria - Ufficio Titoli



Unica convocazione

Esito della votazione sul punto 3

Relazione sulla remunerazione (I Sez.): politica in materia di remunerazione

Elenco Favorevoli

SCHEDA	VPC	NOMINATIVO AZIONISTA	DELEGATO	NUMERO DI AZIONI TOTALE
3709		PRUDENTIAL ASSURANCE COMPANY LTD	ROSICA MASSIMO	86.157
3707		PRUDENTIAL ASSURANCE COMPANY LTD	ROSICA MASSIMO	238.405
3704		PRUDENTIAL ASSURANCE COMPANY LTD	ROSICA MASSIMO	4.210.309
456		PRUDENTIAL INVESTMENT PORTFOLIO 2 PRUDENTIAL QMA INTL DEVELOPED MRKTS INDEX FUND	ROSICA MASSIMO	5.438
155		PRUDENTIAL INVESTMENT PORTFOLIOS INC PRUDENTIAL BALANCED FUND	ROSICA MASSIMO	5.087
3708		PRUDENTIAL PENSIONS LIMITED	ROSICA MASSIMO	36.045
3705		PRUDENTIAL PENSIONS LIMITED	ROSICA MASSIMO	107.865
1620		PRUDENTIAL RETIREMENT INSURANCE & ANNUITY COMPANY	ROSICA MASSIMO	14.930
1621		PRUDENTIAL RETIREMENT INSURANCE & ANNUITY COMPANY	ROSICA MASSIMO	47.025
1619		PRUDENTIAL RETIREMENT INSURANCE & ANNUITY COMPANY	ROSICA MASSIMO	151.343
151		PS FTSE RAFI DEVEL MAR EX US PORT	ROSICA MASSIMO	467.543
148		PS FTSERAFI EU UCITS ETF BNYMTCIL	ROSICA MASSIMO	7.383
263		PS S AND P INTER DVP LOW VOLATILITY	ROSICA MASSIMO	177.115
195		PS6F STATE STREET INTL EQ	ROSICA MASSIMO	135.384
277		PUBLIC EMPLOYEE RETIREMENT SYSTEM OF IDAHO	ROSICA MASSIMO	408.149
278		PUBLIC EMPLOYEE RETIREMENT SYSTEM OF IDAHO	ROSICA MASSIMO	807.481
2344		PUBLIC EMPLOYEES RETIREMENT ASSOCIATION OF COLORADO	ROSICA MASSIMO	649.610
2251		PUBLIC EMPLOYEES RETIREMENT ASSOCIATION OF COLORADO	ROSICA MASSIMO	1.813.091
429		PUBLIC EMPLOYEES RETIREMENT ASSOCIATION OF NEW MEXICO	ROSICA MASSIMO	141.130
136		PUBLIC EMPLOYEES RETIREMENT SYSTEM OF MISSISSIPPI	ROSICA MASSIMO	358.402
3267		PUBLIC EMPLOYEES RETIREMENT SYSTEM OF OHIO	ROSICA MASSIMO	129.549
3269		PUBLIC EMPLOYEES RETIREMENT SYSTEM OF OHIO	ROSICA MASSIMO	150.530
3268		PUBLIC EMPLOYEES RETIREMENT SYSTEM OF OHIO	ROSICA MASSIMO	869.002

ASSEMBLEA ORDINARIA

10 MAGGIO 2018

Segreteria Societaria - Ufficio Titoli



Unica convocazione

Esito della votazione sul punto 3

Relazione sulla remunerazione (I Sez.): politica in materia di remunerazione

Elenco Favorevoli

SCHEDA	VPC	NOMINATIVO AZIONISTA	DELEGATO	NUMERO DI AZIONI TOTALE
1150		PUTNAM DYNAMIC ASSET ALLOCATION BALANCED FUND	ROSICA MASSIMO	149.709
1151		PUTNAM DYNAMIC ASSET ALLOCATION CONSERVATIVE FUND	ROSICA MASSIMO	50.467
1169		PUTNAM DYNAMIC ASSET ALLOCATION EQUITY FUND	ROSICA MASSIMO	8.201
1149		PUTNAM DYNAMIC ASSET ALLOCATION GROWTH FUND	ROSICA MASSIMO	229.126
1145		PUTNAM DYNAMIC RISK ALLOCATION FUND	ROSICA MASSIMO	9.333
1147		PUTNAM EUROPE EQUITY FUND	ROSICA MASSIMO	227.244
1146		PUTNAM INTERNATIONAL CORE EQUITY FUND, LP	ROSICA MASSIMO	32.125
1154		PUTNAM INTERNATIONAL EQUITY FUND	ROSICA MASSIMO	765.574
1152		PUTNAM INVESTMENT FUNDS - PUTNAM RESEARCH FUND	ROSICA MASSIMO	47.550
1160		PUTNAM RETIREMENT ADVANTAGE GAA BALANCE PORTFOLIO	ROSICA MASSIMO	55.109
1161		PUTNAM RETIREMENT ADVANTAGE GAA CONSERVATIVE PORTFOLIO	ROSICA MASSIMO	18.300
1163		PUTNAM RETIREMENT ADVANTAGE GAA EQUITY PORTFOLIO	ROSICA MASSIMO	27.979
1159		PUTNAM RETIREMENT ADVANTAGE GAA GROWTH PORTFOLIO	ROSICA MASSIMO	95.396
1162		PUTNAM RETIREMENT ADVANTAGE GAA INCOME STRATEGIES PORTFOLIO	ROSICA MASSIMO	11.699
1164		PUTNAM TOTAL RETURN FUND, LLC	ROSICA MASSIMO	8.209
1158		PUTNAM TOTAL RETURN TRUST	ROSICA MASSIMO	19.464
1148		PUTNAM VARIABLE TRUST - PUTNAM VT GLOBAL ASSET ALLOCATION F	ROSICA MASSIMO	7.921
1153		PUTNAM VARIABLE TRUST - PUTNAM VT INTERNATIONAL EQUITY FUND	ROSICA MASSIMO	197.305
1155		PUTNAM VARIABLE TRUST - PUTNAM VT RESEARCH FUND	ROSICA MASSIMO	7.733
1157		PUTNAM VT GEORGE PUTNAM BALANCED FUND	ROSICA MASSIMO	13.652
1463		PUTNAM WORLD TRUST	ROSICA MASSIMO	10.752
2142		PZENA INTER EX-US FOCUSED VALUE FD DST, A SER OF PZENA VAL FDS	ROSICA MASSIMO	50.334
2148		PZENA INTERNATIONAL VALUE SERVICE	ROSICA MASSIMO	4.663

ASSEMBLEA ORDINARIA

10 MAGGIO 2018

Segreteria Societaria - Ufficio Titoli



Unica convocazione

Esito della votazione sul punto 3

Relazione sulla remunerazione (I Sez.): politica in materia di remunerazione

Elenco Favorevoli

SCHEDA	VPC	NOMINATIVO AZIONISTA	DELEGATO	NUMERO DI AZIONI TOTALE
207		PZENA INVESTMENT MGT	ROSICA MASSIMO	178.988
3436		PZENA VALUE FUNDS PL	ROSICA MASSIMO	7.110
3438		PZENA VALUE FUNDS PL	ROSICA MASSIMO	132.600
2091		PZENA VALUE GROUP TRUST	ROSICA MASSIMO	57.276
2092		PZENA VALUE GROUP TRUST	ROSICA MASSIMO	176.750
2146		PZENA VALUE TRUST	ROSICA MASSIMO	51.584
2187		QIC INTERNATIONAL EQUITIES FUND	ROSICA MASSIMO	20.299
1995		QSUPER	ROSICA MASSIMO	42.889
1996		QSUPER	ROSICA MASSIMO	212.364
1049		QUADRUS INTERNATIONAL EQUITY FUND (PUTNAM)	ROSICA MASSIMO	73.469
3099		QUAESTIO CAPITAL FUND	AGOSTINI ANTONIO	312.571
2192		QUEENSLAND INVESTMENT TRUST NO.2	ROSICA MASSIMO	44.447
927		R.K. MELLON INTERNATIONAL FUND.	ROSICA MASSIMO	27.100
926		R.K. MELLON INTERNATIONAL FUND.	ROSICA MASSIMO	78.769
2128		RAMI PARTNERS, LLC	ROSICA MASSIMO	58.115
3382		RBC INTERNATIONAL EQUITY INDEX ETF	ROSICA MASSIMO	53.150
3096		RBC INVESTOR SERVICES BANK FRANCE-UCITS CLIENTS ACCOUNT	AGOSTINI ANTONIO	13.088
3432		RBC ISB - DAS SA	ROSICA MASSIMO	15.912
3434		RBC ISB - FIA AVANTAGES FISCAUX	ROSICA MASSIMO	544.178
3433		RBC ISB - MMA VIE SA	ROSICA MASSIMO	1.222.683
3430		RBC ISB - OPC UCIT	ROSICA MASSIMO	964.595
3101		RBC ISB sub a/c RBC INVESTOR SERVICES BANK FRANCE AIMFD	AGOSTINI ANTONIO	100.038
3376		REGIME DE RETRAITE D HYDRO QUEBEC	ROSICA MASSIMO	200.569

ASSEMBLEA ORDINARIA

10 MAGGIO 2018

Segreteria Societaria - Ufficio Titoli



Unica convocazione

Esito della votazione sul punto 3

Relazione sulla remunerazione (I Sez.): politica in materia di remunerazione

Elenco Favorevoli

SCHEDA	VPC	NOMINATIVO AZIONISTA	DELEGATO	NUMERO DI AZIONI TOTALE
1812		REGIME DE RETRAITE DE L'UNIVERSITE DE MONTREAL ROSICA MASSIMO		309.824
1060		RENAISSANCE GLOBAL EQUITY PRIVATE POOL ROSICA MASSIMO		6.358
1088		RENAISSANCE GLOBAL VALUE FUND ROSICA MASSIMO		38.278
1056		RESOLUTE FOREIGN EQUITY MASTER TRUST FUND ROSICA MASSIMO		480.449
1630		RESOURCE STOCK INDEX COMMON TRUST FUND ROSICA MASSIMO		89.947
3613		RETIREMENT INCOME PLAN OF SAUDI ARABIAN ROSICA MASSIMO		44.671
3229		RETIREMENT INCOME PLAN OF SAUDI ARABIAN OIL COMPANY ROSICA MASSIMO		7.589
3152		RETIREMENT PLAN FOR EMPLOYEES OF AETNA INC AGOSTINI ANTONIO		240.800
1059		RICHARD KING MELLON FOUNDATION ROSICA MASSIMO		49.711
1120		ROBERT L MCNEIL COMPLEX TRUST ROSICA MASSIMO		82.690
3168		ROCKEFELLER & CO., INC AGOSTINI ANTONIO		166.452
908		ROSSETTI RAUL FERNANDO TREVISAN DARIO		800
464		ROSSI FRANCESCO PAOLO ROSARIO		30.750
3417		ROYAL LONDON GROUP PENSION SCHEME ROSICA MASSIMO		64.822
3510		RP FAMILY ROSICA MASSIMO		764
233		RTC EMULATION ROSICA MASSIMO		34.899
1366		RUSSELL COMMON CONTRACTUAL FUND ROSICA MASSIMO		11.260
1365		RUSSELL COMMON CONTRACTUAL FUND ROSICA MASSIMO		12.559
1755		RUSSELL DEVELOPED EX-U.S. LARGE CAP INDEX FUND B ROSICA MASSIMO		16.774
1763		RUSSELL DEVELOPED LARGE CAP EM GEOEXPOSURE INDEX FUND B ROSICA MASSIMO		41.583
1490		RUSSELL INSTITUTIONAL FUNDS,LLC-RUSSELL GLOB EQ PLUS FUND ROSICA MASSIMO		6.003
1488		RUSSELL INSTITUTIONAL FUNDS,LLC-RUSSELL INTL EQUITY FUND ROSICA MASSIMO		17.411
1489		RUSSELL INSTITUTIONAL FUNDS,LLC-RUSSELL INTL EQUITY FUND ROSICA MASSIMO		162.938

ASSEMBLEA ORDINARIA

10 MAGGIO 2018

Segreteria Societaria - Ufficio Titoli



Unica convocazione

Esito della votazione sul punto 3

Relazione sulla remunerazione (I Sez.): politica in materia di remunerazione

Elenco Favorevoli

SCHEDA	VPC	NOMINATIVO AZIONISTA	DELEGATO	NUMERO DI AZIONI TOTALE
1400		RUSSELL INV MULTI-ASSET FACTOR EXPOSURE FUND	ROSICA MASSIMO	29.775
1267		RUSSELL INVESTMENT COMPANY - RUSSELL INTERN DEVELOPED MKT F	ROSICA MASSIMO	3.390
1810		RUSSELL INVESTMENT COMPANY - RUSSELL INTERN DEVELOPED MKT F	ROSICA MASSIMO	854.265
1351		RUSSELL INVESTMENT COMPANY II PLC	ROSICA MASSIMO	3.376
1784		RUSSELL INVESTMENT COMPANY II PLC	ROSICA MASSIMO	40.610
1831		RUSSELL INVESTMENT COMPANY II PLC	ROSICA MASSIMO	55.090
1832		RUSSELL INVESTMENT COMPANY II PLC	ROSICA MASSIMO	59.666
1783		RUSSELL INVESTMENT COMPANY II PLC	ROSICA MASSIMO	77.693
1782		RUSSELL INVESTMENT COMPANY II PLC	ROSICA MASSIMO	233.474
1352		RUSSELL INVESTMENT COMPANY IV PLC	ROSICA MASSIMO	14.000
1356		RUSSELL INVESTMENT COMPANY IV PLC	ROSICA MASSIMO	37.475
1353		RUSSELL INVESTMENT COMPANY IV PLC	ROSICA MASSIMO	111.329
1319		RUSSELL INVESTMENT COMPANY MULTIFACTOR INTERNATIONAL EQUITY F	ROSICA MASSIMO	94.835
1422		RUSSELL INVESTMENT COMPANY PLC	ROSICA MASSIMO	4.609
1421		RUSSELL INVESTMENT COMPANY PLC	ROSICA MASSIMO	25.470
1349		RUSSELL INVESTMENT COMPANY PLC	ROSICA MASSIMO	25.760
1833		RUSSELL INVESTMENT COMPANY PLC	ROSICA MASSIMO	29.039
1835		RUSSELL INVESTMENT COMPANY PLC	ROSICA MASSIMO	57.370
1425		RUSSELL INVESTMENT COMPANY PLC	ROSICA MASSIMO	92.206
1836		RUSSELL INVESTMENT COMPANY PLC	ROSICA MASSIMO	121.141
1834		RUSSELL INVESTMENT COMPANY PLC	ROSICA MASSIMO	222.789
1423		RUSSELL INVESTMENT COMPANY PLC	ROSICA MASSIMO	233.316
1198		RUSSELL INVESTMENT COMPANY PLC	ROSICA MASSIMO	310.187

ASSEMBLEA ORDINARIA

10 MAGGIO 2018

Segreteria Societaria - Ufficio Titoli



Unica convocazione

Esito della votazione sul punto 3

Relazione sulla remunerazione (I Sez.): politica in materia di remunerazione

Elenco Favorevoli

SCHEDA	VPC	NOMINATIVO AZIONISTA	DELEGATO	NUMERO DI AZIONI TOTALE
1199		RUSSELL INVESTMENT COMPANY PLC	ROSICA MASSIMO	1.586.134
1268		RUSSELL INVESTMENT COMPANY	RUSSELL GLOBAL EQUITY FUND ROSICA MASSIMO	46.569
1318		RUSSELL INVESTMENT COMPANY	RUSSELL MULTI-STRATEGY INCOME FUND ROSICA MASSIMO	16.758
1317		RUSSELL INVESTMENT COMPANY	RUSSELL TAX-MANAGED INTL EQ FUND ROSICA MASSIMO	290.763
1368		RUSSELL INVESTMENT COMPANY V PLC	ROSICA MASSIMO	186.237
1316		RUSSELL INVESTMENT FUNDS INTERNATIONAL	DEVELOPED MARKETS FUND ROSICA MASSIMO	1.040
1819		RUSSELL INVESTMENT FUNDS INTERNATIONAL	DEVELOPED MARKETS FUND ROSICA MASSIMO	146.305
1491		RUSSELL INVESTMENTS GLOBAL EQUITY FUND	ROSICA MASSIMO	6.532
1483		RUSSELL INVESTMENTS GLOBAL EQUITY POOL	ROSICA MASSIMO	5.476
1988		RUSSELL INVESTMENTS GLOBAL OPPORTUNITIES FUND	ROSICA MASSIMO	65.280
1981		RUSSELL INVESTMENTS GLOBAL OPPORTUNITIES FUND	ROSICA MASSIMO	76.478
1980		RUSSELL INVESTMENTS INTERNATIONAL SHARES FUND	ROSICA MASSIMO	17.087
1986		RUSSELL INVESTMENTS INTERNATIONAL SHARES FUND	ROSICA MASSIMO	23.090
1987		RUSSELL INVESTMENTS LOW CARBON GLOBAL SHARES FUND	ROSICA MASSIMO	15.943
1487		RUSSELL INVESTMENTS MULTI-FACTOR INTERNATIONAL EQUITY POOL	ROSICA MASSIMO	5.172
1494		RUSSELL INVESTMENTS OVERSEAS EQUITY FUND	ROSICA MASSIMO	590
1492		RUSSELL INVESTMENTS OVERSEAS EQUITY FUND	ROSICA MASSIMO	10.282
1493		RUSSELL INVESTMENTS OVERSEAS EQUITY FUND	ROSICA MASSIMO	92.152
1486		RUSSELL INVESTMENTS OVERSEAS EQUITY POOL	ROSICA MASSIMO	980
1484		RUSSELL INVESTMENTS OVERSEAS EQUITY POOL	ROSICA MASSIMO	16.821
1485		RUSSELL INVESTMENTS OVERSEAS EQUITY POOL	ROSICA MASSIMO	153.915
1797		RUSSELL TRUST CO COMMINGLED	EMPLOYEE BENEFIT FUNDS TRUST ROSICA MASSIMO	8.180
1207		RUSSELL TRUST CO COMMINGLED	EMPLOYEE BENEFIT FUNDS TRUST ROSICA MASSIMO	15.020

ASSEMBLEA ORDINARIA

10 MAGGIO 2018

Segreteria Societaria - Ufficio Titoli



Unica convocazione

Esito della votazione sul punto 3

Relazione sulla remunerazione (I Sez.): politica in materia di remunerazione

Elenco Favorevoli

SCHEDA	VPC	NOMINATIVO AZIONISTA	DELEGATO	NUMERO DI AZIONI TOTALE
1208		RUSSELL TRUST CO COMMINGLED	EMPLOYEE BENEFIT FUNDS TRUST ROSICA MASSIMO	17.344
1798		RUSSELL TRUST CO COMMINGLED	EMPLOYEE BENEFIT FUNDS TRUST ROSICA MASSIMO	86.452
1197		RUSSELL TRUST CO COMMINGLED	EMPLOYEE BENEFIT FUNDS TRUST ROSICA MASSIMO	143.657
1796		RUSSELL TRUST CO COMMINGLED	EMPLOYEE BENEFIT FUNDS TRUST ROSICA MASSIMO	966.441
337		RZSF3002 NON US EQ MONDRIAN	ROSICA MASSIMO	380.871
2891		SAEV MASTERFONDS INKA	AGOSTINI ANTONIO	17.100
2888		SAEV MASTERFONDS INKA	AGOSTINI ANTONIO	20.159
2890		SAEV MASTERFONDS INKA	AGOSTINI ANTONIO	59.000
1861		SAINT-GOBAIN CORPORATION	DEFINED BENEFIT MASTER TRUST ROSICA MASSIMO	95.869
2130		SALIX, LLC	ROSICA MASSIMO	2.858
2283		SALT RIVER PIMA-MARICOPA INDIAN	COMMUNITY ROSICA MASSIMO	68.143
1799		SAN DIEGO CITY EMPLOYEES' RETIREMENT	SYSTEM ROSICA MASSIMO	349.187
2282		SAN MATEO COUNTY EMPLOYEES RETIREMENT	ASSOCIATION ROSICA MASSIMO	323.592
2156		SANABIL INTERNATIONAL INVESTMENTS	COMPANY ROSICA MASSIMO	71.763
2856		SANLAM GLOBAL FUNDS PLC	AGOSTINI ANTONIO	85.022
2855		SANLAM UNIVERSAL FUNDS PLC	AGOSTINI ANTONIO	56.151
2863		SANLAM UNIVERSAL FUNDS PLC/SANLAM	MANAGED RISK FUND TRANS AGOSTINI ANTONIO	335.524
3125		SAS TRUSTEE CORPORATION	AGOSTINI ANTONIO	51.066
3130		SAS TRUSTEE CORPORATION	AGOSTINI ANTONIO	70.859
3129		SAS TRUSTEE CORPORATION	AGOSTINI ANTONIO	81.535
3235		SBC MASTER PENSION TRUST	ROSICA MASSIMO	133.526
3248		SBC MASTER PENSION TRUST	ROSICA MASSIMO	455.371
3254		SBC MASTER PENSION TRUST SBC	MASTER PENSION TRUST 208 ROSICA MASSIMO	60.052

ASSEMBLEA ORDINARIA

10 MAGGIO 2018

Segreteria Societaria - Ufficio Titoli



Unica convocazione

Esito della votazione sul punto 3

Relazione sulla remunerazione (I Sez.): politica in materia di remunerazione

Elenco Favorevoli

SCHEDA	VPC	NOMINATIVO AZIONISTA	DELEGATO	NUMERO DI AZIONI TOTALE
217		SBSA GEPF BLACKROCK EQUITY	ROSICA MASSIMO	257.040
75		SBSA TSTEE SAN GLOB EQ FND FCPL	ROSICA MASSIMO	81.869
235		SCEF MONDRIAN	ROSICA MASSIMO	183.609
3329		SCHRODER ADVANCED BETA GLOBAL EQUITY SMA	ROSICA MASSIMO	19.986
3772		SCHRODER ALTERNATIVE SOLUTIONS	AGOSTINI ANTONIO	2.335
3771		SCHRODER ALTERNATIVE SOLUTIONS	AGOSTINI ANTONIO	255.385
3367		SCHRODER COMMODITY PORTFOLIO	ROSICA MASSIMO	84.405
3308		SCHRODER DIVERSIFIED GROWTH FUND	ROSICA MASSIMO	124.017
3337		SCHRODER EUROPEAN ALPHA INCOME FUND	ROSICA MASSIMO	2.527.782
3336		SCHRODER EUROPEAN ALPHA PLUS FUND	ROSICA MASSIMO	732.636
3167		SCHRODER GLOBAL ACTIVE VALUE FUND	AGOSTINI ANTONIO	104.945
2883		SCHRODER GLOBAL ALLOCATOR FUND	AGOSTINI ANTONIO	2.318
3161		SCHRODER GLOBAL ENHANCED INDEX FUND	AGOSTINI ANTONIO	108.242
3338		SCHRODER GLOBAL EQUITY INCOME FUND	ROSICA MASSIMO	785.626
3361		SCHRODER GLOBAL MULTI-CAP VALUE PORTFOLIO L.P	ROSICA MASSIMO	31.385
3331		SCHRODER GLOBAL MULTI-FACTOR EQUITY FUND	ROSICA MASSIMO	144.358
3343		SCHRODER GLOBAL RECOVERY FUND	ROSICA MASSIMO	284.340
2885		SCHRODER IN.P.F.ADV.GL.EQUITY.FU	AGOSTINI ANTONIO	17.559
3334		SCHRODER INCOME MAXIMSER	ROSICA MASSIMO	1.826.758
3332		SCHRODER INCOME_FUND	ROSICA MASSIMO	3.366.827
2854		SCHRODER INTERNATIONAL MULTI-CAP EQ	AGOSTINI ANTONIO	83.682
1312		SCHRODER INTERNATIONAL MULTI-CAP VALUE FUND (CANADA)	ROSICA MASSIMO	34.177
3797		SCHRODER INTERNATIONAL SELECTION FUND	AGOSTINI ANTONIO	2.730

ASSEMBLEA ORDINARIA

10 MAGGIO 2018

Segreteria Societaria - Ufficio Titoli



Unica convocazione

Esito della votazione sul punto 3

Relazione sulla remunerazione (I Sez.): politica in materia di remunerazione

Elenco Favorevoli

SCHEDA	VPC	NOMINATIVO AZIONISTA	DELEGATO	NUMERO DI AZIONI TOTALE
3786		SCHRODER INTERNATIONAL SELECTION FUND	AGOSTINI ANTONIO	19.697
3800		SCHRODER INTERNATIONAL SELECTION FUND	AGOSTINI ANTONIO	47.040
3785		SCHRODER INTERNATIONAL SELECTION FUND	AGOSTINI ANTONIO	196.070
3796		SCHRODER INTERNATIONAL SELECTION FUND	AGOSTINI ANTONIO	232.416
3790		SCHRODER INTERNATIONAL SELECTION FUND	AGOSTINI ANTONIO	357.903
3787		SCHRODER INTERNATIONAL SELECTION FUND	AGOSTINI ANTONIO	360.908
3799		SCHRODER INTERNATIONAL SELECTION FUND	AGOSTINI ANTONIO	399.648
3791		SCHRODER INTERNATIONAL SELECTION FUND	AGOSTINI ANTONIO	1.289.338
3792		SCHRODER INTERNATIONAL SELECTION FUND	AGOSTINI ANTONIO	1.636.184
3798		SCHRODER INTERNATIONAL SELECTION FUND	AGOSTINI ANTONIO	1.897.016
3795		SCHRODER INTERNATIONAL SELECTION FUND	AGOSTINI ANTONIO	2.029.946
3793		SCHRODER INTERNATIONAL SELECTION FUND	AGOSTINI ANTONIO	3.373.662
3794		SCHRODER INTERNATIONAL SELECTION FUND	AGOSTINI ANTONIO	11.440.749
3109		SCHRODER INTERNATIONAL SELECTION FUND	AGOSTINI ANTONIO	4.980
3110		SCHRODER INTERNATIONAL SELECTION FUND	AGOSTINI ANTONIO	11.414
3298		SCHRODER MOORGATE I FUND	ROSICA MASSIMO	145.823
3193		SCHRODER PENSION MANAGEMENT LTD	AGOSTINI ANTONIO	55.099
3335		SCHRODER QEP GLOBAL ACTIVE VALUE FUND	ROSICA MASSIMO	465.947
3340		SCHRODER QEP GLOBAL CORE FUND	ROSICA MASSIMO	144.578
3333		SCHRODER RESPONSIBLE VALUE UK EQUITY FUN	ROSICA MASSIMO	145.124
2824		SCHWAB FUNDAMENTAL INTER LARGE COMP IN F	AGOSTINI ANTONIO	710.136
1135		SCHWAB FUNDAMENTAL INTERNATIONAL LARGE COMPANY ETF	ROSICA MASSIMO	1.880.121
1134		SCHWAB INTERNATIONAL EQUITY ETF	ROSICA MASSIMO	2.095.458

ASSEMBLEA ORDINARIA

10 MAGGIO 2018

Segreteria Societaria - Ufficio Titoli



Unica convocazione

Esito della votazione sul punto 3

Relazione sulla remunerazione (I Sez.): politica in materia di remunerazione

Elenco Favorevoli

SCHEDA	VPC	NOMINATIVO AZIONISTA	DELEGATO	NUMERO DI AZIONI TOTALE
2795		SCHWAB INTERNATIONAL INDEX FUND	AGOSTINI ANTONIO	752.785
1499		SCS NAVIGATOR FUND, LLC	ROSICA MASSIMO	112.287
637		SDA INTL EQUITY INDEX FD-WORLD	ROSICA MASSIMO	71.183
2845		SEI INSTITUTIONAL INVESTMENTS TRUST WORLD EQUITY EX-US FUND	AGOSTINI ANTONIO	634.109
2827		SEI INSTITUTIONAL MANAGED TRUST MULTI-AS	AGOSTINI ANTONIO	16.512
3401		SELECT INTERNATIONAL EQUITY MANAGED FUND	ROSICA MASSIMO	121.342
197		SEMPRA ENERGY PENSION MASTER TRUST	ROSICA MASSIMO	60.420
1430		SENTRY INTERNATIONAL EQUITY INCOME PRIVATE TRUST	ROSICA MASSIMO	87.820
252		SHELL PENSION TRUST	ROSICA MASSIMO	54.705
251		SHELL PENSION TRUST	ROSICA MASSIMO	83.829
2135		SHIMODA HOLDINGS, LLC	ROSICA MASSIMO	9.786
3479		SICAV C I P E C	ROSICA MASSIMO	14.000
3517		SICAV METISS	ROSICA MASSIMO	7.100
3473		SICAV MONT	ROSICA MASSIMO	20.000
3486		SICAV MONT	ROSICA MASSIMO	35.000
1847		SIONNA CANADIAN BALANCED FUND	ROSICA MASSIMO	17.841
1433		SIONNA CANADIAN EQUITY FUND	ROSICA MASSIMO	22.874
2892		SIVE	AGOSTINI ANTONIO	44.819
2752		SONDERVERMOEGEN BAM	AGOSTINI ANTONIO	11.822
2760		SONDERVERMOEGEN BS-FONDS	AGOSTINI ANTONIO	12.776
2768		SONDERVERMOEGEN RABW INTERNATIONAL	AGOSTINI ANTONIO	79.600
2751		SONDERVERMOEGEN DEVIF FONDS NR.50	AGOSTINI ANTONIO	150.000
2787		SONDERVERMOEGEN AEMV	AGOSTINI ANTONIO	41.955

ASSEMBLEA ORDINARIA

10 MAGGIO 2018

Segreteria Societaria - Ufficio Titoli



Unica convocazione

Esito della votazione sul punto 3

Relazione sulla remunerazione (I Sez.): politica in materia di remunerazione

Elenco Favorevoli

SCHEDA	VPC	NOMINATIVO AZIONISTA	DELEGATO	NUMERO DI AZIONI TOTALE
2774		SONDERVERMOGEN APN-MF	AGOSTINI ANTONIO	108.250
2783		SONDERVERMOGEN AVAW INKA	AGOSTINI ANTONIO	76.129
2784		SONDERVERMOGEN AVAW INKA	AGOSTINI ANTONIO	116.812
2775		SONDERVERMOGEN AVS-MF	AGOSTINI ANTONIO	14.158
2776		SONDERVERMOGEN AVS-MF	AGOSTINI ANTONIO	39.103
2753		SONDERVERMOGEN ELK INTERIM	AGOSTINI ANTONIO	2.645
2785		SONDERVERMOGEN ELKB INKA	AGOSTINI ANTONIO	2.518
2790		SONDERVERMOGEN FONDS STU	AGOSTINI ANTONIO	13.775
2794		SONDERVERMOGEN HSBC Trinkaus AlphaScreen	AGOSTINI ANTONIO	20.600
2755		SONDERVERMOGEN IMB	AGOSTINI ANTONIO	16.346
2750		SONDERVERMOGEN INKA LUCK FONDS	AGOSTINI ANTONIO	12.609
2769		SONDERVERMOGEN INKA OPRA FONDS	AGOSTINI ANTONIO	7.554
2782		SONDERVERMOGEN LHTB INKA	AGOSTINI ANTONIO	12.050
2781		SONDERVERMOGEN MAGDEBURG INKA	AGOSTINI ANTONIO	51.695
2778		SONDERVERMOGEN MIR II INKA	AGOSTINI ANTONIO	8.250
2793		SONDERVERMOGEN PKMF INKA	AGOSTINI ANTONIO	48.954
2780		SONDERVERMOGEN RANW-II-INKA	AGOSTINI ANTONIO	50.575
2777		SONDERVERMOGEN Speicherstadt INKA	AGOSTINI ANTONIO	1.950
2792		SONDERVERMOGEN TINIESA	AGOSTINI ANTONIO	37.386
2791		SONDERVERMOGEN TINIESA	AGOSTINI ANTONIO	73.400
2764		SONDERVERMOGEN TOSCA II	AGOSTINI ANTONIO	7.448
2779		SONDERVERMOGEN UKNRW INKA	AGOSTINI ANTONIO	5.300
1098		SONOMA COUNTY EMPLOYEES RETIREMENT ASSOCIATION	ROSICA MASSIMO	11.623

ASSEMBLEA ORDINARIA

10 MAGGIO 2018

Segreteria Societaria - Ufficio Titoli



Unica convocazione

Esito della votazione sul punto 3

Relazione sulla remunerazione (I Sez.): politica in materia di remunerazione

Elenco Favorevoli

SCHEDA	VPC	NOMINATIVO AZIONISTA	DELEGATO	NUMERO DI AZIONI TOTALE
1771		SONOMA COUNTY EMPLOYEES RETIREMENT ASSOCIATION ROSICA MASSIMO		90.568
1772		SONOMA COUNTY EMPLOYEES RETIREMENT ASSOCIATION ROSICA MASSIMO		116.194
1563		SOUTH CALIF UTD FOOD & COMM WK UN & FOOD EMPL JOINT PENS TR F ROSICA MASSIMO		324.050
2281		SOUTHERN CALIF UN FOOD & COMM WORK UNIONS & DRUG EMPL PENS F ROSICA MASSIMO		43.037
3227		SOUTHERN COMPANY SYSTEM MASTER RETIREMEN ROSICA MASSIMO		841.076
1866		SPDR DJ EURO STOXX 50 ETF ROSICA MASSIMO		3.846.348
1828		SPDR MSCI ACWI EX-US ETF ROSICA MASSIMO		189.329
1386		SPDR MSCI ACWI IMI ETF ROSICA MASSIMO		5.671
1387		SPDR MSCI EAFE STRATEGICFACTORS ETF ROSICA MASSIMO		16.149
1388		SPDR MSCI WORLD QUALITY MIX ETF ROSICA MASSIMO		519
1829		SPDR S&P WORLD (EX-US) ETF ROSICA MASSIMO		337.513
1346		SPDR S+P GLOBAL NATURAL RESOURCES ETF ROSICA MASSIMO		986.015
1983		SPDR S+P WORLD EX AUSTRALIA FUND ROSICA MASSIMO		7.662
1865		SPDR STOXX EUROPE 50 ETF ROSICA MASSIMO		134.856
2531		SPIRIDIGLIOZZI GIANLUCA		611
1872		SS BK AND TRUST COMPANY INV FUNDS FOR TAXEXEMPT RETIREMENT PL ROSICA MASSIMO		74.472
1874		SS BK AND TRUST COMPANY INV FUNDS FOR TAXEXEMPT RETIREMENT PL ROSICA MASSIMO		82.599
1636		SS BK AND TRUST COMPANY INV FUNDS FOR TAXEXEMPT RETIREMENT PL ROSICA MASSIMO		123.952
1638		SS BK AND TRUST COMPANY INV FUNDS FOR TAXEXEMPT RETIREMENT PL ROSICA MASSIMO		223.095
1632		SS BK AND TRUST COMPANY INV FUNDS FOR TAXEXEMPT RETIREMENT PL ROSICA MASSIMO		244.500
1868		SS BK AND TRUST COMPANY INV FUNDS FOR TAXEXEMPT RETIREMENT PL ROSICA MASSIMO		324.218
1629		SS BK AND TRUST COMPANY INV FUNDS FOR TAXEXEMPT RETIREMENT PL ROSICA MASSIMO		335.676
1631		SS BK AND TRUST COMPANY INV FUNDS FOR TAXEXEMPT RETIREMENT PL ROSICA MASSIMO		379.026

ASSEMBLEA ORDINARIA

10 MAGGIO 2018

Segreteria Societaria - Ufficio Titoli



Unica convocazione

Esito della votazione sul punto 3

Relazione sulla remunerazione (I Sez.): politica in materia di remunerazione

Elenco Favorevoli

SCHEDA	VPC	NOMINATIVO AZIONISTA	DELEGATO	NUMERO DI AZIONI TOTALE
1870		SS BK AND TRUST COMPANY INV FUNDS FOR TAXEXEMPT RETIREMENT PL	ROSICA MASSIMO	2.176.563
1871		SS BK AND TRUST COMPANY INV FUNDS FOR TAXEXEMPT RETIREMENT PL	ROSICA MASSIMO	3.294.113
1867		SS BK AND TRUST COMPANY INV FUNDS FOR TAXEXEMPT RETIREMENT PL	ROSICA MASSIMO	4.657.133
1639		SS FTSE DEV COMPREHENSIVE FACTOR IND NON-LENDING COMMON TRU FD	ROSICA MASSIMO	30.624
1637		SSGA FTSE RAFI DEVELOPED 1000 INDEX NON-LENDING COMMON TR F	ROSICA MASSIMO	98.765
94		SSGA GLOBAL TEMC STRAT POOL	ROSICA MASSIMO	5.534
2373		SSGA GROSS ROLL UP UNIT TRUST	ROSICA MASSIMO	76.568
1633		SSGA INTERNATIONAL ALPHA NON-LENDING QP COMMON TRUST FUND	ROSICA MASSIMO	44.869
1785		SSGA INTERNATIONAL STOCK SELECTION FUND	ROSICA MASSIMO	281.798
1502		SSGA MSCI ACWI EX-USA INDEX NON-LENDING DAILY TRUST	ROSICA MASSIMO	54.881
1641		SSGA MSCI EUROPE SCREENED INDEX NON-LENDING COMMON TRUST FUND	ROSICA MASSIMO	263.348
1634		SSGA RUSSELL FD GL EX-US INDEX NONLENDING QP COMMON TRUST FUND	ROSICA MASSIMO	98.998
1635		SSGA S+P GLB LARGEMIDCAP NAT RES INDEX NON-LEND QP COMM TR F	ROSICA MASSIMO	234.143
1515		SSGA SPDR ETFS EUROPE I PUBLIC LIMITED COMPANY	ROSICA MASSIMO	2.289
1514		SSGA SPDR ETFS EUROPE I PUBLIC LIMITED COMPANY	ROSICA MASSIMO	95.521
1516		SSGA SPDR ETFS EUROPE I PUBLIC LIMITED COMPANY	ROSICA MASSIMO	231.424
1518		SSGA SPDR ETFS EUROPE II PUBLIC LIMITED COMPANY	ROSICA MASSIMO	1.302
1517		SSGA SPDR ETFS EUROPE II PUBLIC LIMITED COMPANY	ROSICA MASSIMO	86.503
1519		SSGA SPDR ETFS EUROPE II PUBLIC LIMITED COMPANY	ROSICA MASSIMO	165.927
1520		SSGA SPDR ETFS EUROPE II PUBLIC LIMITED COMPANY	ROSICA MASSIMO	239.082
1521		SSGA SPDR ETFS EUROPE II PUBLIC LIMITED COMPANY	ROSICA MASSIMO	322.868
916		ST. SPOORWEGPFDS MANDAAT BLACKROCK	ROSICA MASSIMO	47.665
1341		STATE FARM MUTUAL FUND TRUST, INTERNATIONAL INDEX FUND	ROSICA MASSIMO	50.497

ASSEMBLEA ORDINARIA

10 MAGGIO 2018

Segreteria Societaria - Ufficio Titoli



Unica convocazione

Esito della votazione sul punto 3

Relazione sulla remunerazione (I Sez.): politica in materia di remunerazione

Elenco Favorevoli

SCHEDA	VPC	NOMINATIVO AZIONISTA	DELEGATO	NUMERO DI AZIONI TOTALE
1103		STATE FARM VARIABLE PRODUCT TRUST, INTERNATIONAL EQ INDEX F	ROSICA MASSIMO	56.446
1802		STATE OF ALASKA RETIREMENT AND BENEFITS PLANS	ROSICA MASSIMO	104.504
1801		STATE OF ALASKA RETIREMENT AND BENEFITS PLANS	ROSICA MASSIMO	1.460.616
3291		STATE OF CALIFORNIA MASTER TRUST	ROSICA MASSIMO	169.082
2212		STATE OF IDAHO ENDOWMENT FUND INVESTMENT BOARD	ROSICA MASSIMO	7.763
2213		STATE OF IDAHO ENDOWMENT FUND INVESTMENT BOARD	ROSICA MASSIMO	17.515
3325		STATE OF WYOMING	ROSICA MASSIMO	134.294
1372		STATE STREET DISCIPLINED INTERNATIONAL EQUITY FUND	ROSICA MASSIMO	2.466
1645		STATE STREET GLOBAL ADVISORS LUXEMBOURG SICAV	ROSICA MASSIMO	12.126
1650		STATE STREET GLOBAL ADVISORS LUXEMBOURG SICAV	ROSICA MASSIMO	13.115
1649		STATE STREET GLOBAL ADVISORS LUXEMBOURG SICAV	ROSICA MASSIMO	15.719
1644		STATE STREET GLOBAL ADVISORS LUXEMBOURG SICAV	ROSICA MASSIMO	20.380
1648		STATE STREET GLOBAL ADVISORS LUXEMBOURG SICAV	ROSICA MASSIMO	21.168
1643		STATE STREET GLOBAL ADVISORS LUXEMBOURG SICAV	ROSICA MASSIMO	29.857
1646		STATE STREET GLOBAL ADVISORS LUXEMBOURG SICAV	ROSICA MASSIMO	88.337
1647		STATE STREET GLOBAL ADVISORS LUXEMBOURG SICAV	ROSICA MASSIMO	129.773
1370		STATE STREET GLOBAL EQUITY EX-US INDEX PORTFOLIO	ROSICA MASSIMO	220.818
1992		STATE STREET GLOBAL EQUITY FUND	ROSICA MASSIMO	55.192
1979		STATE STREET GLOBAL INDEX PLUS TRUST	ROSICA MASSIMO	67.992
1371		STATE STREET INTERNATIONAL DEVELOPED EQUITY INDEX PORTFOLIO	ROSICA MASSIMO	513.252
1982		STATE STREET INTERNATIONAL EQUITIES INDEX TRUST	ROSICA MASSIMO	106.339
1373		STATE STREET INTERNATIONAL VALUE SPOTLIGHT FUND	ROSICA MASSIMO	3.791
1524		STATE STREET IRELAND UNIT TRUST	ROSICA MASSIMO	21.074

ASSEMBLEA ORDINARIA

10 MAGGIO 2018

Segreteria Societaria - Ufficio Titoli



Unica convocazione

Esito della votazione sul punto 3

Relazione sulla remunerazione (I Sez.): politica in materia di remunerazione

Elenco Favorevoli

SCHEDA	VPC	NOMINATIVO AZIONISTA	DELEGATO	NUMERO DI AZIONI TOTALE
1525		STATE STREET IRELAND UNIT TRUST	ROSICA MASSIMO	75.896
1523		STATE STREET IRELAND UNIT TRUST	ROSICA MASSIMO	174.458
1508		STATE STREET IRELAND UNIT TRUST	ROSICA MASSIMO	300.647
1640		STATE STREET RAFI DEVELOP EX-US INDEX NON-LENDING COMMON TR FD	ROSICA MASSIMO	20.991
1876		STATE STREET TOTAL RETURN V.I.S. FUND	ROSICA MASSIMO	68.934
1958		STATE STREET TRUSTEES LIMITED ATF FP MITON INCOME FUND	ROSICA MASSIMO	77.200
2284		STATE UNIVERSITIES RETIREMENT SYSTEM	ROSICA MASSIMO	72.300
2285		STATE UNIVERSITIES RETIREMENT SYSTEM	ROSICA MASSIMO	172.290
3534		STAUBLI 50 50 CREDIT MUTUEL FCPE	ROSICA MASSIMO	5.000
3533		STAUBLI 80 20 CREDIT MUTUEL FCPE	ROSICA MASSIMO	5.000
915		STG BPF VOOR HET LEVENSMID. BEDRIJF IPM	ROSICA MASSIMO	245.748
2412		STICHTING BEDRIJFST VOOR HET BEROEPSVERVOER OVER DE WEG	ROSICA MASSIMO	674.565
2324		STICHTING HEINEKEN PENSIOENFONDS	ROSICA MASSIMO	477.108
3069		STICHTING PENSIOENFONDS AHOLD	AGOSTINI ANTONIO	149.944
1955		STICHTING PENSIOENFONDS CHEMOURS NEDERLAND	ROSICA MASSIMO	17.673
917		STICHTING PENSIOENFONDS OPENBAAR VERVOER	ROSICA MASSIMO	15.142
2328		STICHTING PENSIOENFONDS SAGITTARIUS	ROSICA MASSIMO	81.824
2334		STRATHCLYDE PENSION FUND	ROSICA MASSIMO	2.445.842
16		SUBSIDIZED SCHOOLS P FUND NORTHERN	ROSICA MASSIMO	52.506
3292		SUEBIA FONDS	ROSICA MASSIMO	208.409
3304		SUEBIA-UNIVERSAL-FONDS	ROSICA MASSIMO	16.636
3701		SUN LIFE MFS DIVIDEND INCOME FUND	ROSICA MASSIMO	20.202
3699		SUN LIFE MFS LOW VOLATILY INTERNATION	ROSICA MASSIMO	2.214

ASSEMBLEA ORDINARIA

10 MAGGIO 2018

Segreteria Societaria - Ufficio Titoli



Unica convocazione

Esito della votazione sul punto 3

Relazione sulla remunerazione (I Sez.): politica in materia di remunerazione

Elenco Favorevoli

SCHEDA	VPC	NOMINATIVO AZIONISTA	DELEGATO	NUMERO DI AZIONI TOTALE
3700		SUN LIFE MFS MONTHLY INCOME FUND	ROSICA MASSIMO	5.329
1997		SUNSUPER SUPERANNUATION FUND	ROSICA MASSIMO	6.074
1527		SUNSUPER SUPERANNUATION FUND	ROSICA MASSIMO	94.277
2000		SUNSUPER SUPERANNUATION FUND	ROSICA MASSIMO	159.262
1998		SUNSUPER SUPERANNUATION FUND	ROSICA MASSIMO	881.246
3293		SUZUKA INKA	ROSICA MASSIMO	63.860
3723		SWISS NATIONAL BANK	ROSICA MASSIMO	10.227.925
1117		SYLVAN PARTNERS, LLC	ROSICA MASSIMO	8.629
367		SYNGENTA UK PZENA	ROSICA MASSIMO	121.585
1339		TANGERINE BALANCED GROWTH PORTFOLIO	ROSICA MASSIMO	30.238
1337		TANGERINE BALANCED INCOME PORTFOLIO	ROSICA MASSIMO	4.890
1338		TANGERINE BALANCED PORTFOLIO	ROSICA MASSIMO	34.274
1340		TANGERINE EQUITY GROWTH PORTFOLIO	ROSICA MASSIMO	31.324
2131		TANYA AND CHARLES BRANDES FOUNDATION	ROSICA MASSIMO	10.623
684		TASPLAN SUPERANNUATION FUND.	AGOSTINI ANTONIO	236.169
3176		TCORPIM INTERNATIONAL SHARE (UNHEDGED) F	AGOSTINI ANTONIO	25.436
375		TEA BLACKROCK INC INTL	ROSICA MASSIMO	587.333
1104		TEACHERS' RETIREMENT SYSTEM OF THE STATE OF ILLINOIS	ROSICA MASSIMO	34.990
1776		TEACHERS' RETIREMENT SYSTEM OF THE STATE OF ILLINOIS	ROSICA MASSIMO	361.170
1775		TEACHERS' RETIREMENT SYSTEM OF THE STATE OF ILLINOIS	ROSICA MASSIMO	903.585
3175		TELSTRA SUPERANNUATION SCHEME	AGOSTINI ANTONIO	28.349
3606		TELSTRA SUPERANNUATION SCHEME	ROSICA MASSIMO	388.551
3181		TEMPLETON EAFE DEVELOPED MARKETS FUND	AGOSTINI ANTONIO	200.874

ASSEMBLEA ORDINARIA

10 MAGGIO 2018

Segreteria Societaria - Ufficio Titoli



Unica convocazione

Esito della votazione sul punto 3

Relazione sulla remunerazione (I Sez.): politica in materia di remunerazione

Elenco Favorevoli

SCHEDA	VPC	NOMINATIVO AZIONISTA	DELEGATO	NUMERO DI AZIONI TOTALE
3142		TEMPLETON EX-JAPAN GLOBAL EQUITY FUND LT	AGOSTINI ANTONIO	9.779
3223		TEMPLETON FOREIGN FUND	ROSICA MASSIMO	7.552.934
114		TEMPLETON GLOBAL BALANCED FUND	ROSICA MASSIMO	358.817
3199		TEMPLETON GLOBAL EQUITY TRUST	ROSICA MASSIMO	583.447
3198		TEMPLETON GLOBAL GROWTH FUND LIMITED	ROSICA MASSIMO	164.223
3257		TEMPLETON GLOBAL OPPORTUNITIES TRUST	ROSICA MASSIMO	195.591
3203		TEMPLETON GLOBAL STOCK TRUST	ROSICA MASSIMO	316.159
3197		TEMPLETON GLOBAL TRUST FUND	ROSICA MASSIMO	81.668
3169		TEMPLETON GROWTH FUND II LIMITED	AGOSTINI ANTONIO	6.358
3288		TEMPLETON GROWTH FUND INC.	ROSICA MASSIMO	13.163.395
3158		TEMPLETON GROWTH FUND, LTD.	AGOSTINI ANTONIO	638.150
3258		TEMPLETON INSTIT.FUNDS-INTL.EQUITY SERIE	ROSICA MASSIMO	2.684.985
3226		TEMPLETON INSTITUTIONAL FUNDS - GLOBAL E	ROSICA MASSIMO	179.243
1545		TEMPLETON INTERNATIONAL EQUITY FUND	ROSICA MASSIMO	1.277.932
3160		TEMPLETON INTERNATIONAL EQUITY TRUST	AGOSTINI ANTONIO	403.980
3201		TEMPLETON INTERNATIONAL STOCK FUND	ROSICA MASSIMO	530.512
3200		TEMPLETON INTERNATIONAL STOCK TRUST	ROSICA MASSIMO	295.837
3204		TEMPLETON MASTER TRUST - SERIES 1	ROSICA MASSIMO	259.077
3245		TEMPLETON NVIT INTERNATIONAL VALUE FUND	ROSICA MASSIMO	176.169
645		TEMPLETON SELECT GLOBAL EQUITY FUND	ROSICA MASSIMO	5.475
3311		TEMPLETON WORLD FUND	ROSICA MASSIMO	5.225.004
1428		TEXAS MUNICIPAL RETIREMENT SYSTEM	ROSICA MASSIMO	485.967
3623		TFL PENSION FUND	ROSICA MASSIMO	1.025.257

ASSEMBLEA ORDINARIA

10 MAGGIO 2018

Segreteria Societaria - Ufficio Titoli



Unica convocazione

Esito della votazione sul punto 3

Relazione sulla remunerazione (I Sez.): politica in materia di remunerazione

Elenco Favorevoli

SCHEDA	VPC	NOMINATIVO AZIONISTA	DELEGATO	NUMERO DI AZIONI TOTALE
462		TGIT TEMPLETON GLOBAL BALANCED FUND	ROSICA MASSIMO	1.582.500
77		THE ALAIN LEGER FAMILY TRUST	ROSICA MASSIMO	20.410
187		THE AMERICAN UNIVERSITY IN CAIRO	ROSICA MASSIMO	3.725
430		THE BANK OF NEW YORK MELLON CORPORATION RETIREMENT PLANS MASTER TRUST	ROSICA MASSIMO	112.994
3210		THE BOEING COMPANY EMPLOYEE RETIREMENT PLANS MASTER TRUST	ROSICA MASSIMO	689.051
2037		THE BOEING COMPANY EMPLOYEES SAVINGS PLANS MASTER TRUST	ROSICA MASSIMO	313.867
1016		THE CANADA LIFE ASSURANCE COMPANY	ROSICA MASSIMO	9.053
1308		THE GABELLI EQUITY INCOME FUND	ROSICA MASSIMO	29.000
1309		THE GABELLI GLOBAL UTILITY & INCOME TRUST	ROSICA MASSIMO	1.000
1029		THE GREAT-WEST LIFE ASSURANCE COMPANY	ROSICA MASSIMO	35.060
1327		THE HARTFORD GLOBAL ALL- ASSET FUND	ROSICA MASSIMO	6.575
1326		THE HARTFORD GLOBAL REAL ASSET FUND	ROSICA MASSIMO	67.975
1323		THE HARTFORD INTERNATIONAL GROWTH FUND	ROSICA MASSIMO	133.283
1325		THE HARTFORD INTERNATIONAL VALUE FUND	ROSICA MASSIMO	2.607.118
18		THE HARTFORD RETIREMENT PLAN TRUST FOR US EMPLOYEES	ROSICA MASSIMO	58.369
3206		THE INVESTMENT COMPANY OF AMERICA	ROSICA MASSIMO	11.785.561
2112		THE JBUT MASTER INVESTMENT PARTNERSHIP LLP	ROSICA MASSIMO	6.293
3345		THE MASTER TRUST BANK OF JAPAN	ROSICA MASSIMO	12.982
3316		THE MASTER TRUST BANK OF JAPAN	ROSICA MASSIMO	74.670
3355		THE MASTER TRUST BANK OF JAPAN	ROSICA MASSIMO	115.935
3354		THE MASTER TRUST BANK OF JAPAN	ROSICA MASSIMO	173.627
3270		THE MASTER TRUST BANK OF JAPAN LTD	ROSICA MASSIMO	3.405.645
2802		THE MASTER TRUST BANK OF JAPAN LTD	AGOSTINI ANTONIO	34.135

ASSEMBLEA ORDINARIA

10 MAGGIO 2018

Segreteria Societaria - Ufficio Titoli



Unica convocazione

Esito della votazione sul punto 3

Relazione sulla remunerazione (I Sez.): politica in materia di remunerazione

Elenco Favorevoli

SCHEDA	VPC	NOMINATIVO AZIONISTA	DELEGATO	NUMERO DI AZIONI TOTALE
3344		THE MASTER TRUST BANK OF JAPAN, LTD AS TRUSTEE FOR MORGAN STANLEY DEVELOPED	ROSICA MASSIMO	62.915
3283		THE MASTER TRUST BANK OF JAPAN, LTD. AS TRUSTEE FOR MUTB400045792	ROSICA MASSIMO	2.828.086
1203		THE MASTER TRUST BK OF JP LTD: HITACHI FOREIGN EQ INDEX MF	ROSICA MASSIMO	51.141
1236		THE MASTER TRUST BK OF JP RE F RUSSELL INV (JP) INTL EQUITY F	ROSICA MASSIMO	13.445
1235		THE MASTER TRUST BK OF JP RE F RUSSELL INV (JP) INTL EQUITY F	ROSICA MASSIMO	31.660
1099		THE METHODIST HOSPITAL	ROSICA MASSIMO	124.373
2204		THE NORTHERN TRUST COMPANY SUB-ADVISED COLLECTIVE FUNDS TRUST	ROSICA MASSIMO	338.036
1403		THE PRUDENTIAL INSURANCE COMPANY OF AMERICA	ROSICA MASSIMO	89.666
1404		THE PRUDENTIAL INSURANCE COMPANY OF AMERICA	ROSICA MASSIMO	115.451
2153		THE PUBLIC INSTITUTION FOR SOCIAL SECURITY	ROSICA MASSIMO	129.315
2154		THE PUBLIC INSTITUTION FOR SOCIAL SECURITY	ROSICA MASSIMO	175.071
2155		THE PUBLIC INSTITUTION FOR SOCIAL SECURITY	ROSICA MASSIMO	258.548
2152		THE PUBLIC INSTITUTION FOR SOCIAL SECURITY	ROSICA MASSIMO	957.835
1770		THE RETIREMENT ANN PL FOR EMPL OF THE ARMY&AIR FORCE EX SERV	ROSICA MASSIMO	143.223
441		THE STATE OF CONNECTICUT ACTING THROUGH ITS TREASURER	ROSICA MASSIMO	25.870
1167		THE STATE OF NEVADA	ROSICA MASSIMO	1.245
1165		THE STATE OF NEVADA	ROSICA MASSIMO	3.311
1168		THE STATE OF NEVADA	ROSICA MASSIMO	4.859
1166		THE STATE OF NEVADA	ROSICA MASSIMO	5.026
3369		THE THALIDOMIDE CHILDRENS TRUST	ROSICA MASSIMO	27.929
2320		THE TM OVERSTONE UCITS EQUITY INCOME FUND	ROSICA MASSIMO	239.758
1942		THE TRUSTEES OF AMEC STAFF PENSION SCHEME	ROSICA MASSIMO	228.742
2333		THE TRUSTEES OF CHEVRON UK PENSION PLAN	ROSICA MASSIMO	20.339

ASSEMBLEA ORDINARIA

10 MAGGIO 2018

Segreteria Societaria - Ufficio Titoli



Unica convocazione

Esito della votazione sul punto 3

Relazione sulla remunerazione (I Sez.): politica in materia di remunerazione

Elenco Favorevoli

SCHEDA	VPC	NOMINATIVO AZIONISTA	DELEGATO	NUMERO DI AZIONI TOTALE
2237		THE TRUSTEES OF THE HENRY SMITH CHARITY	ROSICA MASSIMO	96.303
2325		THE TRUSTESS OF IBM PENSION PLAN	ROSICA MASSIMO	50.623
1583		THE WELLINGTON TR CO NAT ASS MULT COLLECTIVE INV F TRUST II	ROSICA MASSIMO	3.306
1584		THE WELLINGTON TR CO NAT ASS MULT COLLECTIVE INV F TRUST II	ROSICA MASSIMO	64.497
1851		THE WELLINGTON TR CO NAT ASS MULT COM ALPHA STRATEGIES PTF	ROSICA MASSIMO	153.846
1581		THE WELLINGTON TR COM NATIONAL ASS MULT COLLECT INV F TRUST	ROSICA MASSIMO	37.011
923		THINK CAPITAL ETF'S INZAKE ETF F	ROSICA MASSIMO	188.637
2826		THORNBURG GLOBAL INVESTMENT PLC	AGOSTINI ANTONIO	14.628
1215		THORNBURG INVESTMENT INCOME BUILDER FUND	ROSICA MASSIMO	16.927.752
1746		THRIFT SAVINGS PLAN	ROSICA MASSIMO	8.044.039
1806		TIIA-CREF INTERNATIONAL EQUITY INDEX FUND	ROSICA MASSIMO	2.057.188
1546		TJ-NONQUALIFIED, LLC	ROSICA MASSIMO	89.709
2361		TM SANDITON EUROPEAN FUND	ROSICA MASSIMO	400.000
2362		TM SANDITON EUROPEAN SELECT FUND	ROSICA MASSIMO	100.000
2574		TOUCHSTONE STRATEGIC TRUST	ROSICA MASSIMO	24.681
1333		TRANSAMERICA INTERNATIONAL EQUITY INDEX VP	ROSICA MASSIMO	2.497
649		TRANSAMERICA LIFE INSURANCE COMPANY	ROSICA MASSIMO	45.135
1825		TRANSAMERICA MFS INTERNATIONAL EQUITY VP	ROSICA MASSIMO	336.398
2238		TRINITY COLLEGE CAMBRIDGE	ROSICA MASSIMO	18.034
3685		TRUST AND CUSTODY SERVICES BANK LTD AS T	ROSICA MASSIMO	126.681
1769		TRUST FOR RETIR MED, DENT & LIFE INS ARMY&AIR FORCE EXCH	ROSICA MASSIMO	61.959
672		UBS FUNDMANAGEMENT	AGOSTINI ANTONIO	4.737
443		UMC BENEFIT BOARD INC	ROSICA MASSIMO	151.119

ASSEMBLEA ORDINARIA 10 MAGGIO 2018

Segreteria Societaria - Ufficio Titoli



Unica convocazione

Esito della votazione sul punto 3

Relazione sulla remunerazione (I Sez.): politica in materia di remunerazione

Elenco Favorevoli

SCHEDA	VPC	NOMINATIVO AZIONISTA	DELEGATO	NUMERO DI AZIONI TOTALE
3484		UNION EUROPE VALUE	ROSICA MASSIMO	445.000
3002		UNISUPER	AGOSTINI ANTONIO	21.123
3001		UNISUPER	AGOSTINI ANTONIO	565.863
2160		UNIT NAT RELIEF AND WORKS AG FOR PALEST REF IN THE NEAR EAST	ROSICA MASSIMO	13.757
1258		UNITED TECHNOLOGIES CORPORATION EMPLOYEE SAVINGS PLAN	ROSICA MASSIMO	182.606
1842		UNIVERSAL INVESTMENT FUNDS	ROSICA MASSIMO	75.510
254		UPMC BASIC RETIREMENT PLAN MASTER TRUST	ROSICA MASSIMO	38.819
253		UPMC HEALTH SYSTEM TRUST	ROSICA MASSIMO	66.303
444		UPS GROUP TRUST	ROSICA MASSIMO	59.877
445		UPS GROUP TRUST	ROSICA MASSIMO	105.739
81		USBK BBIEF MONDRAIN INVST PTPS LTD	ROSICA MASSIMO	2.127.049
331		USBK PSRS CITY ST LOUIS ATIVO	ROSICA MASSIMO	6.900
44		USMIA GLOBAL EQUITY	ROSICA MASSIMO	10.005
2289		UTAH STATE RETIREMENT SYSTEMS	ROSICA MASSIMO	371.414
376		UTC EDHEC BLACKROCK UNITED TECHNOLOGIES CORPORATION MASTER RETIREMENT	ROSICA MASSIMO	4.964
2786		VAD INKA	AGOSTINI ANTONIO	107.700
1622		VAILSBURG FUND LLC	ROSICA MASSIMO	32.210
3300		VALENCIA INKA	ROSICA MASSIMO	7.085
3301		VALENCIA INKA	ROSICA MASSIMO	31.247
3536		VALORATIONS	ROSICA MASSIMO	18.000
2147		VALUEQUEST PARTNERS LLC	ROSICA MASSIMO	4.908
150		VANECK VECTORS NATURAL RESOURCE ETF	ROSICA MASSIMO	31.705
113		VANECK VECTORS UCITS ETFS PLC	ROSICA MASSIMO	632

ASSEMBLEA ORDINARIA

10 MAGGIO 2018

Segreteria Societaria - Ufficio Titoli



Unica convocazione

Esito della votazione sul punto 3

Relazione sulla remunerazione (I Sez.): politica in materia di remunerazione

Elenco Favorevoli

SCHEDA	VPC	NOMINATIVO AZIONISTA	DELEGATO	NUMERO DI AZIONI TOTALE
1571		VANGUARD DEVEL ALL-CAP EX NORTH AMERICA EQT IND POOLED FUND	ROSICA MASSIMO	3.414
2798		VANGUARD DEVELOPED MARKETS INDEX FUND	AGOSTINI ANTONIO	13.838.099
2817		VANGUARD ENERGY FUND	AGOSTINI ANTONIO	515.331
2797		VANGUARD EUROPEAN STOCK INDEX FUND	AGOSTINI ANTONIO	5.966.493
3287		VANGUARD FID COMPANY EUROPEAN STOCK INDE	ROSICA MASSIMO	146.910
2816		VANGUARD FTSE ALL-WORLD EX US INDEX FUND	AGOSTINI ANTONIO	4.292.097
1570		VANGUARD FTSE DEVELOPED ALL CAP EX NORTH AMERICA INDEX ETF	ROSICA MASSIMO	62.372
1569		VANGUARD FTSE DEVELOPED EUROPE ALL CAP INDEX ETF	ROSICA MASSIMO	53.623
1577		VANGUARD FTSE DEVELOPED EUROPE INDEX ETF	ROSICA MASSIMO	7.519
2869		VANGUARD FUNDS PLC	AGOSTINI ANTONIO	1.037
2843		VANGUARD FUNDS PLC	AGOSTINI ANTONIO	10.257
2858		VANGUARD FUNDS PLC	AGOSTINI ANTONIO	11.122
2868		VANGUARD FUNDS PLC	AGOSTINI ANTONIO	14.811
2849		VANGUARD FUNDS PLC	AGOSTINI ANTONIO	83.372
2822		VANGUARD FUNDS PLC	AGOSTINI ANTONIO	105.747
2857		VANGUARD FUNDS PLC	AGOSTINI ANTONIO	465.639
2850		VANGUARD FUNDS PLC	AGOSTINI ANTONIO	530.807
1572		VANGUARD GLOBAL MINIMUM VOLATILITY ETF	ROSICA MASSIMO	8.988
3174		VANGUARD GLOBAL MINIMUM VOLATILITY FUND	AGOSTINI ANTONIO	7.389
3162		VANGUARD GLOBAL QUANTITATIVE EQUITY FUND	AGOSTINI ANTONIO	950
1573		VANGUARD GLOBAL VALUE FACTOR ETF	ROSICA MASSIMO	2.375
3166		VANGUARD INTERNATIONAL SHARE INDEX FUND	AGOSTINI ANTONIO	61.280
3205		VANGUARD INTERNATIONAL SHARE INDEX FUND	ROSICA MASSIMO	727.954

ASSEMBLEA ORDINARIA 10 MAGGIO 2018

Segreteria Societaria - Ufficio Titoli



Unica convocazione

Esito della votazione sul punto 3

Relazione sulla remunerazione (I Sez.): politica in materia di remunerazione

Elenco Favorevoli

SCHEDA	VPC	NOMINATIVO AZIONISTA	DELEGATO	NUMERO DI AZIONI TOTALE
3358		VANGUARD INTERNATIONAL VALUE FUND 1	ROSICA MASSIMO	5.275.379
292		VANGUARD INTL HIGH DIV YLD INDEX FD	ROSICA MASSIMO	264.493
1975		VANGUARD INV F ICVC-VANGUARD FTSE DEV EUROPE EX-UK EQ INDEX F	ROSICA MASSIMO	788.281
1974		VANGUARD INV FDS ICVC-VANG FTSE DEV WOR LD EX - UK EQT IND FD	ROSICA MASSIMO	370.635
1976		VANGUARD INV FUNDS ICVC-VANGUARD FTSE GLOB ALL CAP IND FUND	ROSICA MASSIMO	3.405
2831		VANGUARD INVESTMENT SERIES PLC	AGOSTINI ANTONIO	77.174
2830		VANGUARD INVESTMENT SERIES PLC	AGOSTINI ANTONIO	382.298
2832		VANGUARD INVESTMENT SERIES PLC	AGOSTINI ANTONIO	694.761
2829		VANGUARD INVESTMENT SERIES PLC	AGOSTINI ANTONIO	1.037.770
2828		VANGUARD INVESTMENT SERIES PLC	AGOSTINI ANTONIO	1.326.359
1580		VANGUARD INVESTMENTS COMMON CONTRACTUAL FUND	ROSICA MASSIMO	29.933
1578		VANGUARD INVESTMENTS COMMON CONTRACTUAL FUND	ROSICA MASSIMO	68.448
1575		VANGUARD INVESTMENTS COMMON CONTRACTUAL FUND	ROSICA MASSIMO	136.430
1579		VANGUARD INVESTMENTS II COMMON CONTRACTUAL FUND	ROSICA MASSIMO	74.918
1574		VANGUARD INVESTMENTS II COMMON CONTRACTUAL FUND	ROSICA MASSIMO	75.526
1576		VANGUARD INVESTMENTS II COMMON CONTRACTUAL FUND	ROSICA MASSIMO	110.989
3284		VANGUARD TOTAL INTERNATIONAL STOCK INDEX FUND	ROSICA MASSIMO	33.960.992
2814		VANGUARD TOTAL WORLD STOCK INDEX FUND	AGOSTINI ANTONIO	787.166
3313		VANTAGETRUST III MASTER COLLECTIVE INVESTMENT FUNDS TRUST	ROSICA MASSIMO	972.916
3149		VARIABLE PORTFOLIO-DFA INTER.VALUE FUND	AGOSTINI ANTONIO	104.629
186		VOYA EURO STOXX 50 INDEX PORTFOLIO	ROSICA MASSIMO	322.774
184		VOYA GL EQUITY DIV AND PREMIUM OP	ROSICA MASSIMO	362.887
183		VOYA GLOBAL EQUITY DIVIDEND FUND	ROSICA MASSIMO	35.386

ASSEMBLEA ORDINARIA

10 MAGGIO 2018

Segreteria Societaria - Ufficio Titoli



Unica convocazione

Esito della votazione sul punto 3

Relazione sulla remunerazione (I Sez.): politica in materia di remunerazione

Elenco Favorevoli

SCHEDA	VPC	NOMINATIVO AZIONISTA	DELEGATO	NUMERO DI AZIONI TOTALE
406		VOYA INTERNATIONAL CORE FUND	ROSICA MASSIMO	25.778
185		VOYA INTERNATIONAL INDEX PORTFOLIO	ROSICA MASSIMO	283.790
182		VY TEMPLETON FOREIGN EQTY PORT	ROSICA MASSIMO	571.066
116		VY TEMPLETON GLOBAL GROWTH PORTFOLIO	ROSICA MASSIMO	190.871
2070		W.K. KELLOGG FOUNDATION	ROSICA MASSIMO	16.100
1599		WASHINGTON STATE INVESTMENT BOARD	ROSICA MASSIMO	32.691
1595		WASHINGTON STATE INVESTMENT BOARD	ROSICA MASSIMO	901.175
1596		WASHINGTON STATE INVESTMENT BOARD	ROSICA MASSIMO	3.061.036
2862		WELL TC NAM CONTRARIAN VALUE PORTFOLIO	AGOSTINI ANTONIO	621.032
2852		WELLING TRUST COMP NAT ASSOC MULITP COMM	AGOSTINI ANTONIO	725.952
1850		WELLINGTON DIVERSIFIED INFLATION HEDGES FUND	ROSICA MASSIMO	118.481
267		WELLINGTON DIVERSIFIED INTL	ROSICA MASSIMO	1.273.140
1624		WELLINGTON MANAGEMENT FUNDS (IRELAND) PLC	ROSICA MASSIMO	3.184
1582		WELLINGTON TR CO, NAT ASS M. COMM.TR.FDS TR GL. NAT RES. PTF	ROSICA MASSIMO	19.380
2825		WELLINGTON TRUST COMPANY, NATIONAL ASSOC	AGOSTINI ANTONIO	14.603
1779		WESTERN METAL INDUSTRY PENSION	ROSICA MASSIMO	89.057
257		WF AND CO CASH PLN MONDN INV PT	ROSICA MASSIMO	424.446
256		WF KNIGHTS OF COLUMBUS MAST TR SSGA	ROSICA MASSIMO	26.648
255		WF VALERO ENERGY CORP PENS PLANBR	ROSICA MASSIMO	184.199
2331		WHEELS COMMON INVESTMENT FUND	ROSICA MASSIMO	5.429
2330		WHEELS COMMON INVESTMENT FUND	ROSICA MASSIMO	83.401
240		WHTF WCTC PZENA	ROSICA MASSIMO	55.250
2735		WIF- EUROPE OPPORTUNITIES	AGOSTINI ANTONIO	66.000

ASSEMBLEA ORDINARIA

10 MAGGIO 2018

Segreteria Societaria - Ufficio Titoli



Unica convocazione

Esito della votazione sul punto 3

Relazione sulla remunerazione (I Sez.): politica in materia di remunerazione

Elenco Favorevoli

SCHEDA	VPC	NOMINATIVO AZIONISTA	DELEGATO	NUMERO DI AZIONI TOTALE
2734		WIF-EUROPE DISCOVERY FUND	AGOSTINI ANTONIO	78.900
147		WILM MULTI MGR FD JO HAMBRO	ROSICA MASSIMO	252.600
1612		WILMINGTON TRUST, NATIONAL ASSOCIATION	ROSICA MASSIMO	101.109
1592		WILMINGTON TRUST, NATIONAL ASSOCIATION	ROSICA MASSIMO	138.575
1611		WILMINGTON TRUST, NATIONAL ASSOCIATION	ROSICA MASSIMO	250.882
1601		WILMINGTON TRUST, NATIONAL ASSOCIATION	ROSICA MASSIMO	590.770
2290		WILSHIRE INTERNATIONAL EQUITY FUND	ROSICA MASSIMO	73.559
1083		WINDWISE MSCI EAFE INDEX NON-LENDING, FUND FOR EXEMPT ORG.	ROSICA MASSIMO	124.680
3466		WITAN INVESTMENT TRUST PLC	ROSICA MASSIMO	458.765
2296		WORKPLACE HEALTH SAF & COMP	COMMISSION OF NEW BRUNSWICK ROSICA MASSIMO	85.995
1875		WORLD INDEX OLUS SECURITIES LENDING COMMON TRUST FUND	ROSICA MASSIMO	34.096
2737		WORLDVIEW INVESTMENT FUND	AGOSTINI ANTONIO	113.632
3209		WSSP INTERNATIONAL EQUITIES TRUST	ROSICA MASSIMO	50.274
2839		WTC-CTF INTERNATIONAL HORIZONS	AGOSTINI ANTONIO	41.451
2292		WYOMING RETIREMENT SYSTEM	ROSICA MASSIMO	19.000
655		ZURICH LIFE ASSURANCE PLC	ROSICA MASSIMO	723.468
303		ZVK DEAM SPK	ROSICA MASSIMO	60.000
2767		sondervermogen SBNE	AGOSTINI ANTONIO	30.619

ASSEMBLEA ORDINARIA

10 MAGGIO 2018

Segreteria Societaria - Ufficio Titoli



Unica convocazione

Esito della votazione sul punto 3

Relazione sulla remunerazione (I Sez.): politica in materia di remunerazione

Elenco Favorevoli

SCHEDA VPC NOMINATIVO AZIONISTA

DELEGATO

NUMERO DI AZIONI
TOTALE

Riepilogo favorevoli

TOTALE FAVOREVOLI	n°	1.604 azionisti per n°	1.938.989.170 Azioni
di cui			80,46786 % delle azioni votanti
IN PROPRIO	n°	9 azionisti per n°	48.114 Azioni
			0,00200 % delle azioni votanti
PER DELEGA	n°	1.595 azionisti per n°	1.938.941.056 Azioni
			80,46587 % delle azioni votanti

ASSEMBLEA ORDINARIA

10 MAGGIO 2018

Segreteria Societaria - Ufficio Titoli



Unica convocazione

Esito della votazione sul punto 3

Relazione sulla remunerazione (I Sez.): politica in materia di remunerazione

Elenco Contrari

SCHEDA	NOMINATIVO AZIONISTA	DELEGATO	NUMERO DI AZIONI TOTALE
87	1145 APG DME NUMERIC	AGOSTINI ANTONIO	702.920
88	1171 APG DME CCL	AGOSTINI ANTONIO	537.200
89	1253 APG DME CORE EU	AGOSTINI ANTONIO	6.911.700
90	1256 APG DME ENERGY	AGOSTINI ANTONIO	3.281.000
930	1973 IRREVOCABLE TRUST OF CD WEYERHAUSER	AGOSTINI ANTONIO	597
929	1975 IRREVOCABLE TRUST OF CD WEYERHAUSER	AGOSTINI ANTONIO	2.330
2598	2) NUMERIC INVESTORS L.L.C	AGOSTINI ANTONIO	21.470
91	2048 APG DME LACM GL	AGOSTINI ANTONIO	320.386
92	2049 APG DME ARROWST	AGOSTINI ANTONIO	3.541.129
93	2054 APG DME BLACKR	AGOSTINI ANTONIO	79.254
342	3M ERIP RAFI EAFE	AGOSTINI ANTONIO	63.625
24	55002 UP EUROPÆISKE AKTIER	AGOSTINI ANTONIO	300.440
25	55041 KUP GLOBALE AKTIER IV	AGOSTINI ANTONIO	4.457
26	56053 IP GLOBAL EQUITIES I	AGOSTINI ANTONIO	154.120
1192	AB BOND FUND, INC. - AB ALL MARKET REAL RETURN PORTFOLIO	AGOSTINI ANTONIO	535.060
906	AB CFAO	AGOSTINI ANTONIO	2.990
3026	ABARDEEN MONCEAU	AGOSTINI ANTONIO	3.031
1930	ABBEY LIFE ASSURANCE COMPANY LIMITED	AGOSTINI ANTONIO	6.952
1931	ABBEY LIFE ASSURANCE COMPANY LIMITED	AGOSTINI ANTONIO	42.868
1967	ABERDEEN INV FUNDS UK ICVC II-ABERDEEN EUR EQ ENHANCED INDEXF	AGOSTINI ANTONIO	21.646
1902	ABN AMRO MULTI-MANAGER FUNDS	AGOSTINI ANTONIO	57.604
1906	ABN AMRO MULTI-MANAGER FUNDS	AGOSTINI ANTONIO	122.282
1903	ABN AMRO MULTI-MANAGER FUNDS	AGOSTINI ANTONIO	815.092
1905	ABN AMRO MULTI-MANAGER FUNDS	AGOSTINI ANTONIO	1.108.688
1904	ABN AMRO MULTI-MANAGER FUNDS	AGOSTINI ANTONIO	3.218.341
747	ABN AMRO TOTAL RETURN GLOBAL	AGOSTINI ANTONIO	50.000

ASSEMBLEA ORDINARIA

10 MAGGIO 2018

Segreteria Societaria - Ufficio Titoli



Unica convocazione

Esito della votazione sul punto 3

Relazione sulla remunerazione (I Sez.): politica in materia di remunerazione

Elenco Contrari

SCHEDA	NOMINATIVO AZIONISTA	DELEGATO	NUMERO DI AZIONI TOTALE
1032	ACADIAN CORE INTERNATIONAL EQUITY FUND	AGOSTINI ANTONIO	3.069
1022	ACADIAN GLOBAL ALL COUNTRY MANAGED VOLATILITY FUND TRUST	AGOSTINI ANTONIO	20.912
1021	ACADIAN GLOBAL MANAGED VOLATILITY FUND TRUST	AGOSTINI ANTONIO	47.701
2867	ACADIAN INTERNATIONAL EQUITY MANAGED VOLATILITY CIT FUND	AGOSTINI ANTONIO	23.187
3215	ACCIDENT COMPENSATION CORPORATION	AGOSTINI ANTONIO	412.075
2743	ACM IARD SA	AGOSTINI ANTONIO	311.920
2742	ACM VIE MUT FONDS GENERAL	AGOSTINI ANTONIO	689.500
2741	ACM VIE S.A. CM CIC RETRAITE	AGOSTINI ANTONIO	27.700
2744	ACM VIE SA FONDS GENERAL	AGOSTINI ANTONIO	2.573.931
2564	ACMBERNSTEIN FCP	AGOSTINI ANTONIO	1.191.934
2545	ACMBERNSTEIN SICAV- GL EQ INC	AGOSTINI ANTONIO	5.579
362	ADEPT INVESTMENT MANAGEMENT PLC	AGOSTINI ANTONIO	611.044
856	ADPACTIONS	AGOSTINI ANTONIO	11.290
384	ADVANCED SERIES TRUST AST GOLDMAN SACHS MULTI ASSET PORTFOLIO	AGOSTINI ANTONIO	93.165
2035	AECOM DC RETIREMENT PLANS SMA MASTER TRUST	AGOSTINI ANTONIO	64.646
499	AEGON CUSTODY B.V	AGOSTINI ANTONIO	174.019
497	AEGON CUSTODY B.V	AGOSTINI ANTONIO	215.093
498	AEGON CUSTODY B.V	AGOSTINI ANTONIO	483.998
500	AEGON GLOBAL FUNDS	AGOSTINI ANTONIO	79.200
3054	AG2R REUNICA AGIRC	AGOSTINI ANTONIO	1.778
3053	AG2R REUNICA ARRCO	AGOSTINI ANTONIO	26.259
428	AGI PK 1 FONDS 8455 SPK	AGOSTINI ANTONIO	1.277
419	AGI PPI NR 30 AGI 1482 05 5603 SPK	AGOSTINI ANTONIO	10.271
426	AGI PV WS RCM IND 8490 07 5210 SPK	AGOSTINI ANTONIO	16.464
425	AGI PV WS RCM VAL 8490 06 5209 SPK	AGOSTINI ANTONIO	212.486
423	AGI VGI 1 DIV QUA 8477 25 6338 SPK	AGOSTINI ANTONIO	77.209

ASSEMBLEA ORDINARIA

10 MAGGIO 2018

Segreteria Societaria - Ufficio Titoli



Unica convocazione

Esito della votazione sul punto 3

Relazione sulla remunerazione (I Sez.): politica in materia di remunerazione

Elenco Contrari

SCHEDA	NOMINATIVO AZIONISTA	DELEGATO	NUMERO DI AZIONI TOTALE
422	AGI VGI 1 SUB AKT 8477 23 6328 SPK	AGOSTINI ANTONIO	84.070
424	AGI VGL RCM S VAL 8478 10 6359 SPK	AGOSTINI ANTONIO	2.275.876
427	AGI VKA RCM S VAL 8502 10 6376 SPK	AGOSTINI ANTONIO	965.800
883	AGIRA RETRAITE DIVERSIFIE	AGOSTINI ANTONIO	24.408
897	AGIRA RETRAITE DIVERSIFIE	AGOSTINI ANTONIO	64.000
501	AHL ALPHA MASTER LIMITED C/O CITCO TRUSTEES (CAYMAN) LIMITED	AGOSTINI ANTONIO	11.677
502	AHL DIRECTIONAL EQUITIES MASTER LIMITED	AGOSTINI ANTONIO	7.083
503	AHL EVOLUTION LTD SHARMAINE BERKELEY ARGONAUT LTD	AGOSTINI ANTONIO	269.991
127	AIF KAP SI II VALUE AKTIER	AGOSTINI ANTONIO	22.225
1821	ALAMEDA COUNTY EMPLOYEES' RETIREMENT ASSOCIATION	AGOSTINI ANTONIO	119.695
1820	ALAMEDA COUNTY EMPLOYEES' RETIREMENT ASSOCIATION	AGOSTINI ANTONIO	889.174
1480	ALASKA COMMON TRUST FUND	AGOSTINI ANTONIO	91.964
1204	ALASKA ELECTRICAL PENSION PLAN	AGOSTINI ANTONIO	66.774
347	ALASKA PERMANENT FUND CORPORATION	AGOSTINI ANTONIO	2.267
343	ALASKA PERMANENT FUND CORPORATION	AGOSTINI ANTONIO	2.807
135	ALASKA PERMANENT FUND CORPORATION	AGOSTINI ANTONIO	139.047
2886	ALL GL IN ASIA FD-ALLIANZ SEL EU EQY DIV	AGOSTINI ANTONIO	101.090
1194	ALLIANCEBERNST VAR PROD SER F INC.ALLIANCEB DYN ASSET ALL PTF	AGOSTINI ANTONIO	24.216
1193	ALLIANCEBERNSTEIN COLLECTIVE INVESTMENT TRUST SERIES	AGOSTINI ANTONIO	13.660
1191	ALLIANCEBERNSTEIN GLOBAL RISK ALLOCATION FUND INC	AGOSTINI ANTONIO	4.936
1391	ALLIANCEBERNSTEIN INTERNATIONAL ALL-COUNTRY PASSIVE SERIES	AGOSTINI ANTONIO	13.703
2901	ALLIANGI FONDS ABF	AGOSTINI ANTONIO	11.100
2754	ALLIANZ FAD EUROPE HIGH DIVIDEND	AGOSTINI ANTONIO	432.090
2904	ALLIANZ GI FONDS RANW II	AGOSTINI ANTONIO	63.000
1212	ALLIANZ GLOBAL INV GMBH FOR ALLIANZGI-FONDS SFT2	AGOSTINI ANTONIO	37.753
1666	ALLIANZ GLOBAL INVESTORS FUND	AGOSTINI ANTONIO	8.138

ASSEMBLEA ORDINARIA

10 MAGGIO 2018

Segreteria Societaria - Ufficio Titoli



Unica convocazione

Esito della votazione sul punto 3

Relazione sulla remunerazione (I Sez.): politica in materia di remunerazione

Elenco Contrari

SCHEDA	NOMINATIVO AZIONISTA	DELEGATO	NUMERO DI AZIONI TOTALE
1658	ALLIANZ GLOBAL INVESTORS FUND	AGOSTINI ANTONIO	76.064
1662	ALLIANZ GLOBAL INVESTORS FUND	AGOSTINI ANTONIO	121.950
1664	ALLIANZ GLOBAL INVESTORS FUND	AGOSTINI ANTONIO	210.000
1665	ALLIANZ GLOBAL INVESTORS FUND	AGOSTINI ANTONIO	4.748.190
1401	ALLIANZ GLOBAL INVESTORS GMBH FOR ALLIANZ EUROPAVISION	AGOSTINI ANTONIO	275.610
1402	ALLIANZ GLOBAL INVESTORS GMBH FOR ALLIANZ FLEXI RENTENFONDS	AGOSTINI ANTONIO	152.441
1202	ALLIANZ GLOBAL INVESTORS GMBH FOR ALLIANZGI-FONDS GHS	AGOSTINI ANTONIO	50.000
1557	ALLIANZ GLOBAL INVESTORS GMBH FOR ALLIANZGI-FONDS HPT	AGOSTINI ANTONIO	59.062
1195	ALLIANZ GLOBAL INVESTORS GMBH FOR DBI-FONDS ANDUS	AGOSTINI ANTONIO	216.000
420	ALLIANZ GLOBAL INVESTORS KAPITALANLAGEGESELLSCHAFT MBH	AGOSTINI ANTONIO	18.819
421	ALLIANZ GLOBAL INVESTORS KAPITALANLAGEGESELLSCHAFT MBH	AGOSTINI ANTONIO	39.580
2763	ALLIANZ GLR EM AGI EUR HIGH DIVIDEND	AGOSTINI ANTONIO	521.470
2762	ALLIANZ GLR EQ EU RCM BEST STYLES	AGOSTINI ANTONIO	40.330
2895	ALLIANZ RFG FONDS	AGOSTINI ANTONIO	84.210
1661	ALLIANZ STIFTUNGSFONDS NACHHALTIGKEIT	AGOSTINI ANTONIO	67.030
1660	ALLIANZ SUISSE - STRATEGY FUND	AGOSTINI ANTONIO	9.437
1952	ALLIANZ UK+EUROPEAN INV FDS-ALLIANZ EUROPEAN EQUITY INCOME FD	AGOSTINI ANTONIO	70.270
2949	ALLIANZGI PSDN	AGOSTINI ANTONIO	23.000
1295	ALLIANZGI BEST STYLES INTERNATIONAL EQUITY FUND	AGOSTINI ANTONIO	7.880
1296	ALLIANZGI EUROPE EQUITY DIVIDEND FUND	AGOSTINI ANTONIO	12.770
2927	ALLIANZGI FOND AMMERLAND	AGOSTINI ANTONIO	15.345
2958	ALLIANZGI FONDS ACK	AGOSTINI ANTONIO	4.838
2950	ALLIANZGI FONDS AESAN	AGOSTINI ANTONIO	2.080
2959	ALLIANZGI FONDS AESAN	AGOSTINI ANTONIO	75.400
2942	ALLIANZGI FONDS AEVN	AGOSTINI ANTONIO	20.000
2946	ALLIANZGI FONDS AEVN	AGOSTINI ANTONIO	209.000

ASSEMBLEA ORDINARIA

10 MAGGIO 2018

Segreteria Societaria - Ufficio Titoli



Unica convocazione

Esito della votazione sul punto 3

Relazione sulla remunerazione (I Sez.): politica in materia di remunerazione

Elenco Contrari

SCHEDA	NOMINATIVO AZIONISTA	DELEGATO	NUMERO DI AZIONI TOTALE
2945	ALLIANZGI FONDS AEVN	AGOSTINI ANTONIO	301.800
2948	ALLIANZGI FONDS AEVN	AGOSTINI ANTONIO	347.340
2961	ALLIANZGI FONDS AFE	AGOSTINI ANTONIO	10.686
2932	ALLIANZGI FONDS AFE	AGOSTINI ANTONIO	24.505
2938	ALLIANZGI FONDS AFE	AGOSTINI ANTONIO	26.426
2911	ALLIANZGI FONDS ALLRA	AGOSTINI ANTONIO	5.299
2915	ALLIANZGI FONDS ALPEN	AGOSTINI ANTONIO	3.473
2951	ALLIANZGI FONDS AMEV	AGOSTINI ANTONIO	1.600
2954	ALLIANZGI FONDS AMEV	AGOSTINI ANTONIO	92.500
2903	ALLIANZGI FONDS APNIESA	AGOSTINI ANTONIO	35.000
2900	ALLIANZGI FONDS APNIESA	AGOSTINI ANTONIO	133.691
2920	ALLIANZGI FONDS AVP	AGOSTINI ANTONIO	499
2957	ALLIANZGI FONDS DBS	AGOSTINI ANTONIO	3.332
2964	ALLIANZGI FONDS DPWS	AGOSTINI ANTONIO	2.829
2902	ALLIANZGI FONDS FEV	AGOSTINI ANTONIO	6.876
2918	ALLIANZGI FONDS FIB	AGOSTINI ANTONIO	30.200
2917	ALLIANZGI FONDS GANO	AGOSTINI ANTONIO	904
2906	ALLIANZGI FONDS GANO 2	AGOSTINI ANTONIO	4.352
2923	ALLIANZGI FONDS GDP	AGOSTINI ANTONIO	13.000
2931	ALLIANZGI FONDS GEW	AGOSTINI ANTONIO	2.256
2930	ALLIANZGI FONDS HNE	AGOSTINI ANTONIO	251.000
2925	ALLIANZGI FONDS MAV	AGOSTINI ANTONIO	5.197
2963	ALLIANZGI FONDS NASPA PENSIONSFONDS	AGOSTINI ANTONIO	6.267
2965	ALLIANZGI FONDS OB PENSION	AGOSTINI ANTONIO	10.365
2921	ALLIANZGI FONDS OJU	AGOSTINI ANTONIO	1.309
2956	ALLIANZGI FONDS PAK	AGOSTINI ANTONIO	1.563

ASSEMBLEA ORDINARIA

10 MAGGIO 2018

Segreteria Societaria - Ufficio Titoli



Unica convocazione

Esito della votazione sul punto 3

Relazione sulla remunerazione (I Sez.): politica in materia di remunerazione

Elenco Contrari

SCHEDA	NOMINATIVO AZIONISTA	DELEGATO	NUMERO DI AZIONI TOTALE
2952	ALLIANZGI FONDS PENSIONS	AGOSTINI ANTONIO	19.267
2935	ALLIANZGI FONDS PF1	AGOSTINI ANTONIO	36.955
2933	ALLIANZGI FONDS PF1	AGOSTINI ANTONIO	37.884
2937	ALLIANZGI FONDS PF2	AGOSTINI ANTONIO	20.515
2939	ALLIANZGI FONDS PF2	AGOSTINI ANTONIO	39.367
2941	ALLIANZGI FONDS PF2	AGOSTINI ANTONIO	80.462
2944	ALLIANZGI FONDS PFALCO	AGOSTINI ANTONIO	8.736
2907	ALLIANZGI FONDS PFD	AGOSTINI ANTONIO	1.238
2926	ALLIANZGI FONDS PGD	AGOSTINI ANTONIO	6.897
2934	ALLIANZGI FONDS PTV2	AGOSTINI ANTONIO	18.785
2940	ALLIANZGI FONDS PTV2	AGOSTINI ANTONIO	61.149
2936	ALLIANZGI FONDS PTV2	AGOSTINI ANTONIO	67.058
2912	ALLIANZGI FONDS PUK	AGOSTINI ANTONIO	866
2924	ALLIANZGI FONDS RBB	AGOSTINI ANTONIO	17.008
2908	ALLIANZGI FONDS REINVEST	AGOSTINI ANTONIO	1.937
2953	ALLIANZGI FONDS SBNA	AGOSTINI ANTONIO	94.400
2955	ALLIANZGI FONDS STIFTUNGSFONDS WISSENSCH	AGOSTINI ANTONIO	5.904
2943	ALLIANZGI FONDS TOSCA	AGOSTINI ANTONIO	9.702
2910	ALLIANZGI FONDS UGF	AGOSTINI ANTONIO	10.000
2914	ALLIANZGI FONDS VBDK	AGOSTINI ANTONIO	5.693
2919	ALLIANZGI FONDS VEMK	AGOSTINI ANTONIO	2.517
2928	ALLIANZGI FONDS VSBW	AGOSTINI ANTONIO	17.040
2899	ALLIANZGI FONDS VSF	AGOSTINI ANTONIO	958
2909	ALLIANZGI FONDS WERT	AGOSTINI ANTONIO	5.100
2916	ALLIANZGI FONDS ZUBB	AGOSTINI ANTONIO	4.040
2947	ALLIANZGI SVKK	AGOSTINI ANTONIO	2.677

ASSEMBLEA ORDINARIA

10 MAGGIO 2018

Segreteria Societaria - Ufficio Titoli



Unica convocazione

Esito della votazione sul punto 3

Relazione sulla remunerazione (I Sez.): politica in materia di remunerazione

Elenco Contrari

SCHEDA	NOMINATIVO AZIONISTA	DELEGATO	NUMERO DI AZIONI TOTALE
3299	ALLIANZGI-FONDS DSPT	AGOSTINI ANTONIO	138.820
1227	ALPS INTERNATIONAL SECTOR DIVIDEND DOGS ETF	AGOSTINI ANTONIO	404.905
3177	ALTRIA CLIENT SERVICES MASTER RETIREMENT TRUST	AGOSTINI ANTONIO	11.201
3812	AMATO TANCREDI		3.000
1217	AMERICAN BUREAU OF SHIPPING	AGOSTINI ANTONIO	2.695
1220	AMERICAN CENTURY QUANT EQ FDS INC- MULTI-ASSET REAL RETURN FD	AGOSTINI ANTONIO	1.473
1224	AMERICAN CENTURY QUANTITATIVE EQUITY FUNDS, INC. INT CORE EQ	AGOSTINI ANTONIO	20.255
1222	AMERICAN CENTURY STRAT ASSET ALL, INC. STRAT ALL MODERATE F	AGOSTINI ANTONIO	107.875
1223	AMERICAN CENTURY STRAT ASSET ALL, INC. STRATEGIC ALL AGGR F	AGOSTINI ANTONIO	100.712
1221	AMERICAN CENTURY STRATEGIC ASSET ALL, INC. STRAT ALL CONS F	AGOSTINI ANTONIO	34.012
321	AMERICAN ELECTRIC POWER MASTER RETIREMENT TRUST	AGOSTINI ANTONIO	348.332
323	AMERICAN ELECTRIC POWER SYSTEM RETIREE LIFE INSURANCE TRUST	AGOSTINI ANTONIO	46.373
80	AMERICAN ELECTRIC POWER SYSTEM RETIREE MEDICAL TRUST FOR CERTAIN UNION EMPLOYEES	AGOSTINI ANTONIO	78.233
2242	AMERICAN HONDA MASTER RETIREMENT TRUST	AGOSTINI ANTONIO	363.614
2557	AMJ GLOBAL BALANCE FD 2017	AGOSTINI ANTONIO	2.333
2996	AMP CAP UNHEDGED GL SHS MULTI MAN FUND	AGOSTINI ANTONIO	11.813
2992	AMP CAP UNHEDGED GL SHS MULTI MAN FUND	AGOSTINI ANTONIO	28.998
2993	AMP CAP UNHEDGED GL SHS MULTI MAN FUND	AGOSTINI ANTONIO	66.765
3007	AMP CAPITAL SPEC INTERN SHARE FUND	AGOSTINI ANTONIO	332.581
2994	AMP INT EQ IND FD HEDGED	AGOSTINI ANTONIO	51.189
2995	AMP INT EQ IND FD HEDGED	AGOSTINI ANTONIO	269.040
893	AMUNDI APOLLINE ACTIONS EUROPE	AGOSTINI ANTONIO	138.774
787	AMUNDI EQUITY EURO CONSERVATIVE	AGOSTINI ANTONIO	253.108
794	AMUNDI ETF FTSE ITALIA PIR UCITS ETF DR	AGOSTINI ANTONIO	205.195
2618	AMUNDI FUNDS II - GLOBAL EQ	AGOSTINI ANTONIO	1.363.959
2615	AMUNDI FUNDS II GLOBAL MULTI	AGOSTINI ANTONIO	26.041

ASSEMBLEA ORDINARIA

10 MAGGIO 2018

Segreteria Societaria - Ufficio Titoli



Unica convocazione

Esito della votazione sul punto 3

Relazione sulla remunerazione (I Sez.): politica in materia di remunerazione

Elenco Contrari

SCHEDA	NOMINATIVO AZIONISTA	DELEGATO	NUMERO DI AZIONI TOTALE
2616	AMUNDI FUNDS II-EURO EQ	AGOSTINI ANTONIO	3.705.911
2619	AMUNDI FUNDS II-EURO EQ VALUE	AGOSTINI ANTONIO	2.468.400
2617	AMUNDI FUNDS II-EURO RESEARCH	AGOSTINI ANTONIO	629.733
2620	AMUNDI FUNDS II-EUROP EQUIT	AGOSTINI ANTONIO	169.688
2633	AMUNDI FUNDS II-GLOBAL MULTI-A	AGOSTINI ANTONIO	43.856
2622	AMUNDI FUNDS II-REAL ASSETS T.	AGOSTINI ANTONIO	350.000
1090	AMUNDI FUNDS SICAV	AGOSTINI ANTONIO	167.469
911	AMUNDI FUNDS SICAV	AGOSTINI ANTONIO	1.399.613
913	AMUNDI INDEX SOLUTIONS	AGOSTINI ANTONIO	4.065.648
762	AMUNDI PATRIMOINE	AGOSTINI ANTONIO	387.795
2634	AMUNDI S.F-EQ PLAN 60	AGOSTINI ANTONIO	27.026
2614	AMUNDI S.F-EURO EQ MARKET PLUS	AGOSTINI ANTONIO	4.970
2543	AMUNDI SGR SPA / AZIONARIO EUROPA	AGOSTINI ANTONIO	429.358
910	AMUNDI SIF	AGOSTINI ANTONIO	20.270
2632	AMUNDI SOLUZIONI IT- PROG. CED	AGOSTINI ANTONIO	35.670
2630	AMUNDI SOLUZIONI IT- PROG. CED	AGOSTINI ANTONIO	40.680
2623	AMUNDI SOLUZIONI IT- PROG. CED	AGOSTINI ANTONIO	67.630
2631	AMUNDI SOLUZIONI IT- PROG. CED	AGOSTINI ANTONIO	70.550
2625	AMUNDI SOLUZIONI IT- PROG. CED	AGOSTINI ANTONIO	77.133
2624	AMUNDI SOLUZIONI IT- PROG. CED	AGOSTINI ANTONIO	81.003
2627	AMUNDI SOLUZIONI IT- PROG. CED	AGOSTINI ANTONIO	90.917
2629	AMUNDI SOLUZIONI IT- PROG. CED	AGOSTINI ANTONIO	92.940
2628	AMUNDI SOLUZIONI IT- PROG. CED	AGOSTINI ANTONIO	106.940
2626	AMUNDI SOLUZIONI IT- PROG. CED	AGOSTINI ANTONIO	136.364
729	AMUNDI VALEURS DURABLES	AGOSTINI ANTONIO	132.040
1358	ANCHOR SERIES TRUST SA WELLINGTON NATURAL RESOURCES	AGOSTINI ANTONIO	89.299

ASSEMBLEA ORDINARIA

10 MAGGIO 2018

Segreteria Societaria - Ufficio Titoli



Unica convocazione

Esito della votazione sul punto 3

Relazione sulla remunerazione (I Sez.): politica in materia di remunerazione

Elenco Contrari

SCHEDA	NOMINATIVO AZIONISTA	DELEGATO	NUMERO DI AZIONI TOTALE
1232	ANIMA FUNDS PLC	TREVISAN DARIO	5.400
1229	ANIMA FUNDS PLC	TREVISAN DARIO	36.000
1231	ANIMA FUNDS PLC	TREVISAN DARIO	81.000
1230	ANIMA FUNDS PLC	TREVISAN DARIO	162.327
1228	ANIMA FUNDS PLC	TREVISAN DARIO	299.695
3454	ANIMA SGR SPA	TREVISAN DARIO	132.523
3447	ANIMA SGR SPA	TREVISAN DARIO	162.270
3461	ANIMA SGR SPA	TREVISAN DARIO	175.050
3445	ANIMA SGR SPA	TREVISAN DARIO	178.127
3459	ANIMA SGR SPA	TREVISAN DARIO	225.000
3460	ANIMA SGR SPA	TREVISAN DARIO	332.455
3446	ANIMA SGR SPA	TREVISAN DARIO	336.510
3457	ANIMA SGR SPA	TREVISAN DARIO	360.000
3442	ANIMA SGR SPA	TREVISAN DARIO	533.908
3444	ANIMA SGR SPA	TREVISAN DARIO	630.000
3455	ANIMA SGR SPA	TREVISAN DARIO	935.056
3458	ANIMA SGR SPA	TREVISAN DARIO	986.260
3441	ANIMA SGR SPA	TREVISAN DARIO	1.426.136
3456	ANIMA SGR SPA	TREVISAN DARIO	1.876.680
3449	ANIMA SGR SPA ANIMA CRESCITA ITALIA	TREVISAN DARIO	633.247
3443	ANIMA SGR SPA ANIMA STAR ITALIA ALTO POT	TREVISAN DARIO	369.000
3448	ANIMA SGR SPA GLOBAL MACRODIVERSIFIED	TREVISAN DARIO	9.540
2602	ANTARIUS ROTATION SECTORIELLE	AGOSTINI ANTONIO	18
133	AOHIT HAI RHUMBLINE EAFE THE ARCHDIOCESE OF HARTFORD INVESTMENT TRUST	AGOSTINI ANTONIO	2.819
341	AP7 EQUITY FUND	AGOSTINI ANTONIO	2.543.243
204	APL RB EQ DEV MIRA	AGOSTINI ANTONIO	6.696

ASSEMBLEA ORDINARIA

10 MAGGIO 2018

Segreteria Societaria - Ufficio Titoli



Unica convocazione

Esito della votazione sul punto 3

Relazione sulla remunerazione (I Sez.): politica in materia di remunerazione

Elenco Contrari

SCHEDA	NOMINATIVO AZIONISTA	DELEGATO	NUMERO DI AZIONI TOTALE
1238	AQR ACTIVE MARKET PREMIA MASTER ACCOUNT, L.P.	AGOSTINI ANTONIO	1.467
1482	AQR COLLECTIVE INVESTMENT TRUST	AGOSTINI ANTONIO	35.913
1481	AQR COLLECTIVE INVESTMENT TRUST	AGOSTINI ANTONIO	43.790
1239	AQR COLLECTIVE INVESTMENT TRUST	AGOSTINI ANTONIO	174.439
1243	AQR CUSTOMIZED REAL RETURN OFFSHORE FUND, L.P.	AGOSTINI ANTONIO	37.477
504	AQR DELTA MASTER ACCOUNT LP COOGIER FIDUCIARY SERVICES (CAYMAN) LTD	AGOSTINI ANTONIO	2.140
505	AQR DELTA SAPPHIRE FUND LP	AGOSTINI ANTONIO	188
1237	AQR FUNDS - AQR ALTERNATIVE RISK PREMIA FUND	AGOSTINI ANTONIO	36.425
3352	AQR FUNDS - AQR EMERGING MOMENTUM	AGOSTINI ANTONIO	4.991
3349	AQR FUNDS - AQR EMERGING MOMENTUM	AGOSTINI ANTONIO	11.419
3351	AQR FUNDS - AQR EMERGING MOMENTUM	AGOSTINI ANTONIO	70.558
3350	AQR FUNDS - AQR EMERGING MOMENTUM	AGOSTINI ANTONIO	203.342
1923	AQR FUNDS - AQR EQUITY MARKET NEUTRAL FUND	AGOSTINI ANTONIO	944.614
1242	AQR FUNDS - AQR INT RELAXED CONSTRAINT EQUITY FUND	AGOSTINI ANTONIO	28.470
1925	AQR FUNDS - AQR LONG SHORT EQUITY FUND	AGOSTINI ANTONIO	2.051.578
1919	AQR FUNDS- AQR STYLE PREMIA ALTERNATIVE FUND	AGOSTINI ANTONIO	1.116.211
1924	AQR FUNDS- AQR STYLE PREMIA ALTERNATIVE LV FUND	AGOSTINI ANTONIO	43.316
1985	AQR GLOBAL ENHANCED EQUITY FUND	AGOSTINI ANTONIO	304.093
1928	AQR GLOBAL LONG-SHORT QUITY FUND	AGOSTINI ANTONIO	83.998
1250	AQR INTERNATION EQUITY FUND II, L.P.	AGOSTINI ANTONIO	70.880
1241	AQR INTERNATIONAL EQUITY EDGE FUND, L.P.	AGOSTINI ANTONIO	365
1240	AQR INTERNATIONAL EQUITY INTEGRATED ALPHA FUND, L.P.	AGOSTINI ANTONIO	4.759
506	AQR LUX FUNDS II-AQR ALTERNATIVE RISK PREMIA FCP FUND I	AGOSTINI ANTONIO	427
507	AQR MULTI-STRATEGY FUND VI LP CO AQR CAPITAL MGM LLC	AGOSTINI ANTONIO	108
1927	AQR R.C. EQUITY AUSTRALIA FUND	AGOSTINI ANTONIO	15.063
1246	AQR REAL ASSET FUND II, L.P.	AGOSTINI ANTONIO	7.708

ASSEMBLEA ORDINARIA

10 MAGGIO 2018

Segreteria Societaria - Ufficio Titoli



Unica convocazione

Esito della votazione sul punto 3

Relazione sulla remunerazione (I Sez.): politica in materia di remunerazione

Elenco Contrari

SCHEDA	NOMINATIVO AZIONISTA	DELEGATO	NUMERO DI AZIONI TOTALE
1247	AQR REAL RETURN MASTER ACCOUNT, L.P.	AGOSTINI ANTONIO	102.672
508	AQR STYLE PREMIA MASTER ACCOUNT LP CO AQR CAPITAL MGM LLC	AGOSTINI ANTONIO	12.253
509	AQR SYSTEMATIC TOTAL RETURN MASTER ACCOUNT L.P.	AGOSTINI ANTONIO	143
2028	AQR TAX ADVANTAGED ABSOLUTE RETURN FUND LP	AGOSTINI ANTONIO	8.656
2022	AQR TAX ADVANTAGED GLOBAL RELAXED CONSTRAINT EQUITY FUND	AGOSTINI ANTONIO	30.066
510	AQR TAX ADVANTAGED MANAGED FUTURES MASTER ACCOUNT L.P.	AGOSTINI ANTONIO	3
1926	AQR Tax Plus U.S. Relaxed Constraint Equity Fund	AGOSTINI ANTONIO	3.883
3788	AQR UCITS FUNDS	AGOSTINI ANTONIO	22.138
3035	ARABELLE INVESTISSEMENTS	AGOSTINI ANTONIO	4.500
2416	ARBEJDSMARKEDETS TILLAEGSPENSION	AGOSTINI ANTONIO	635.148
209	ARC RB EQ DEV KAITOS	AGOSTINI ANTONIO	2.514
468	ARCA FONDI SPA - FONDO ARCA AZIONI ITALIA	TREVISAN DARIO	3.000.000
3757	ARK LIFE ASSURANCE COMPANY LIMITED	AGOSTINI ANTONIO	7.400
3756	ARK LIFE ASSURANCE COMPANY LIMITED	AGOSTINI ANTONIO	12.069
3755	ARK LIFE ASSURANCE COMPANY LIMITED	AGOSTINI ANTONIO	22.193
3754	ARK LIFE ASSURANCE COMPANY LIMITED	AGOSTINI ANTONIO	33.894
3758	ARK LIFE ASSURANCE COMPANY LIMITED	AGOSTINI ANTONIO	75.111
2558	ARRCO LONG TERM B	AGOSTINI ANTONIO	117.234
2560	ARRCO LONG TERM E	AGOSTINI ANTONIO	47.363
862	ARRCO LONG TERME D ACTIONS	AGOSTINI ANTONIO	166.225
2562	ARRCO QUANT 1	AGOSTINI ANTONIO	414.988
1459	ARROWSTREET (CANADA) GLOBAL ALL-COUNTRY FUND I	AGOSTINI ANTONIO	740.907
1460	ARROWSTREET (CANADA) GLOBAL ALL-COUNTRY FUND II	AGOSTINI ANTONIO	160.830
2003	ARROWSTREET (CANADA) GLOBAL GLOBAL WORLD ALPHA EXTENSION FUND I	AGOSTINI ANTONIO	324.889
1462	ARROWSTREET (CANADA) GLOBAL WORLD FUND I	AGOSTINI ANTONIO	152.269
1461	ARROWSTREET (CANADA) INTL DEVELOPED MARKET EX US FUND I	AGOSTINI ANTONIO	59.440

ASSEMBLEA ORDINARIA

10 MAGGIO 2018

Segreteria Societaria - Ufficio Titoli



Unica convocazione

Esito della votazione sul punto 3

Relazione sulla remunerazione (I Sez.): politica in materia di remunerazione

Elenco Contrari

SCHEDA	NOMINATIVO AZIONISTA	DELEGATO	NUMERO DI AZIONI TOTALE
2009	ARROWSTREET ACWI ALPHA EXTENSION FUND III	AGOSTINI ANTONIO	110.108
2024	ARROWSTREET ACWI EX US ALPHA EXTENSION FUND VII	AGOSTINI ANTONIO	4.409
2027	ARROWSTREET CAPITAL GLOBAL ALL COUNTRY ALPHA EXTENSION FUND	AGOSTINI ANTONIO	23.823
2007	ARROWSTREET CAPITAL GLOBAL ALL COUNTRY ALPHA EXTENSION FUND	AGOSTINI ANTONIO	13.158
2008	ARROWSTREET CAPITAL GLOBAL ALL COUNTRY ALPHA EXTENSION FUND	AGOSTINI ANTONIO	95.666
656	ARROWSTREET CAPITAL GLOBAL ALL COUNTRY ALPHA EXTENSION FUND (CAYMAN) LIMITED	AGOSTINI ANTONIO	167.717
66	ARROWSTREET COLLECTIVE INVESTMENT TRUST	AGOSTINI ANTONIO	35.782
659	ARROWSTREET EAFE ALPHA EXTENSION FUND II	AGOSTINI ANTONIO	195.637
2025	ARROWSTREET GLOBAL ALPHA EXTENSION FUND I	AGOSTINI ANTONIO	4.727
1244	ARROWSTREET GLOBAL EQUITY ACWI TRUST FUND	AGOSTINI ANTONIO	81.550
658	ARROWSTREET GLOBAL EQUITY ALPHA EXTENSION FUND	AGOSTINI ANTONIO	470.381
602	ARROWSTREET INTERNATIONAL EQUITY - ALPHA EXTENSION FUND II	AGOSTINI ANTONIO	152.266
1249	ARROWSTREET INTERNATIONAL EQUITY ACWI EX US TRUST FUND	AGOSTINI ANTONIO	379.211
1248	ARROWSTREET INTERNATIONAL EQUITY EAFE TRUST FUND	AGOSTINI ANTONIO	131.209
1245	ARROWSTREET MULTI-STRATEGY UMBRELLA PLC	AGOSTINI ANTONIO	869.703
657	ARROWSTREET US GROUP TRUST	AGOSTINI ANTONIO	269.471
1767	ARTHUR ELAINE MARGULIS JTWR	AGOSTINI ANTONIO	1.144
2102	ASCENSION ALPHA FUND, LLC	AGOSTINI ANTONIO	196.117
2101	ASCENSION ALPHA FUND, LLC	AGOSTINI ANTONIO	753.491
2058	ASCENSION HEALTHCARE MASTER PENSION TRUST	AGOSTINI ANTONIO	106.200
2059	ASCENSION HEALTHCARE MASTER PENSION TRUST	AGOSTINI ANTONIO	377.130
735	ASSURDIX	AGOSTINI ANTONIO	15
380	AST GS MULTI ASSET PORT LIQ PDHB	AGOSTINI ANTONIO	45.869
157	AST JPM GL THEM PORT 2 INT EME PDNB	AGOSTINI ANTONIO	4.237
158	AST NEW DISC AA PORT PDJE TS W	AGOSTINI ANTONIO	74.500
225	ASV RB EQ DEV MENKAR	AGOSTINI ANTONIO	6.736

ASSEMBLEA ORDINARIA

10 MAGGIO 2018

Segreteria Societaria - Ufficio Titoli



Unica convocazione

Esito della votazione sul punto 3

Relazione sulla remunerazione (I Sez.): politica in materia di remunerazione

Elenco Contrari

SCHEDA	NOMINATIVO AZIONISTA	DELEGATO	NUMERO DI AZIONI TOTALE
336	ATFF TS W	AGOSTINI ANTONIO	91.400
771	ATOUT EUROLAND CORE	AGOSTINI ANTONIO	150.994
772	ATOUT EUROLAND HAUT RENDEMENT	AGOSTINI ANTONIO	3.458
773	ATOUT EUROLAND RESTRUCTURATION	AGOSTINI ANTONIO	3.401
766	ATOUT EUROPE HAUT RENDEMENT	AGOSTINI ANTONIO	11
767	ATOUT EUROPE SMART BETA	AGOSTINI ANTONIO	8.262
777	ATOUT FRANCE SMART	AGOSTINI ANTONIO	5.631
739	ATOUT MODERATIONS	AGOSTINI ANTONIO	190.531
218	ATSF GOLDMAN INTL	AGOSTINI ANTONIO	51.377
2988	AUSTRALIAN CATHOLIC SUPERAN RETIREM FUND	AGOSTINI ANTONIO	36.420
12	AUTORIDADE MONETARIA DE MACAU	AGOSTINI ANTONIO	224.820
511	AVIVA INVESTORS INTERNATIONAL INDEX TRACKING FUND	AGOSTINI ANTONIO	68.194
3347	AVIVA LIFE & PENSIONS UK LIMITED	AGOSTINI ANTONIO	6.151
3275	AVIVA LIFE & PENSIONS UK LIMITED	AGOSTINI ANTONIO	8.406
3348	AVIVA LIFE & PENSIONS UK LIMITED	AGOSTINI ANTONIO	46.853
3274	AVIVA LIFE & PENSIONS UK LIMITED	AGOSTINI ANTONIO	50.430
3273	AVIVA LIFE & PENSIONS UK LIMITED	AGOSTINI ANTONIO	50.719
3421	AVIVA LIFE AND PENSIONS UK LIMITED	AGOSTINI ANTONIO	22.260
3003	AVSUPER FUND	AGOSTINI ANTONIO	24.898
3043	AXA AA DIVERSFIE INDICIEL 1	AGOSTINI ANTONIO	108.974
2966	AXA ASSICURAZIONI SPA	AGOSTINI ANTONIO	33.000
3608	AXA EQUITABLE LIFE INSURANCE CO	AGOSTINI ANTONIO	2.740
3609	AXA EQUITABLE LIFE INSURANCE CO	AGOSTINI ANTONIO	24.042
2960	AXA EURO DIVIDEND D	AGOSTINI ANTONIO	12.000
2962	AXA EURO DIVIDEND L	AGOSTINI ANTONIO	9.600
2896	AXA EURO DIVIDEND S	AGOSTINI ANTONIO	24.800

ASSEMBLEA ORDINARIA

10 MAGGIO 2018

Segreteria Societaria - Ufficio Titoli



Unica convocazione

Esito della votazione sul punto 3

Relazione sulla remunerazione (I Sez.): politica in materia di remunerazione

Elenco Contrari

SCHEDA	NOMINATIVO AZIONISTA	DELEGATO	NUMERO DI AZIONI TOTALE
3038	AXA INDICE EURO	AGOSTINI ANTONIO	212.342
512	AXA LIFE INSURANCE SINGAPORE PTE LTD	AGOSTINI ANTONIO	18.400
179	AXA MPS FINANCIAL DAC	AGOSTINI ANTONIO	525.000
3040	AXA OR E MATIERES PREMIERES	AGOSTINI ANTONIO	52.901
1251	AXA ROSENBERG EQUITY ALPHA TRUST	AGOSTINI ANTONIO	11.200
1553	AXA SWISS INSTITUTIONAL FUND - EQUITIES GLOBAL EX SWITZERLAND	AGOSTINI ANTONIO	12.800
3041	AXA VALEURS EURO	AGOSTINI ANTONIO	429.000
1657	AXA WORLD FUNDS	AGOSTINI ANTONIO	3.649
1653	AXA WORLD FUNDS	AGOSTINI ANTONIO	7.600
1652	AXA WORLD FUNDS	AGOSTINI ANTONIO	11.170
1654	AXA WORLD FUNDS	AGOSTINI ANTONIO	16.800
1655	AXA WORLD FUNDS	AGOSTINI ANTONIO	51.000
1656	AXA WORLD FUNDS	AGOSTINI ANTONIO	670.000
1651	AXA WORLD FUNDS	AGOSTINI ANTONIO	1.500.000
3039	AXIVA ACTION 1	AGOSTINI ANTONIO	7.474
2036	BAE SYSTEMS PENSION FUNDS COMMON INVESTMENT FUND	AGOSTINI ANTONIO	159.132
2405	BANCO NACIONAL DE PANAMA, ACTING AS TRUSTEE OF THE FIDEICOMISO DE FONDO DE AHORRO I	AGOSTINI ANTONIO	11.261
3451	BANCOPOSTA AZ INTERNAZIONALE	TREVISAN DARIO	225.000
3450	BANCOPOSTA FONDI SPA BANCOPOSTA MIX 3	TREVISAN DARIO	191.970
3452	BANCOPOSTA MIX 1	TREVISAN DARIO	90.000
3453	BANCOPOSTA MIX 2	TREVISAN DARIO	171.000
2086	BANK OF BOTSWANA	AGOSTINI ANTONIO	28.375
1505	BANK OF KOREA	AGOSTINI ANTONIO	4.930
3087	BANQUE PICTET & CIE SA	AGOSTINI ANTONIO	434
3078	BANQUE PICTET & CIE SA	AGOSTINI ANTONIO	2.066
3091	BANQUE PICTET AND CIE EUROPE SA	AGOSTINI ANTONIO	67.355

ASSEMBLEA ORDINARIA

10 MAGGIO 2018

Segreteria Societaria - Ufficio Titoli



Unica convocazione

Esito della votazione sul punto 3

Relazione sulla remunerazione (I Sez.): politica in materia di remunerazione

Elenco Contrari

SCHEDA	NOMINATIVO AZIONISTA	DELEGATO	NUMERO DI AZIONI TOTALE
2197	BATTELLE MEMORIAL INSTITUTE	AGOSTINI ANTONIO	15.600
2889	BAYVK A1 FONDS	AGOSTINI ANTONIO	438.460
2905	BAYVK A4 FONDS	AGOSTINI ANTONIO	35.003
5	BBVABCO DEPOSITARIOINVEST FUNDS	AGOSTINI ANTONIO	804.706
1108	BEAUMONT HEALTH	AGOSTINI ANTONIO	7.191
1107	BEAUMONT HEALTH MASTER RETIREMENT TRUST	AGOSTINI ANTONIO	7.718
1106	BEAUMONT HEALTH POOLED INVESTMENT PARTNERSHIP	AGOSTINI ANTONIO	672
3353	BELEGGINGSFONDS BELCENA	AGOSTINI ANTONIO	10.690
403	BELL ATLANTIC MASTER TRUST	AGOSTINI ANTONIO	11.405
514	BERESFORD FUNDS PLC	AGOSTINI ANTONIO	15.814
513	BERESFORD FUNDS PLC	AGOSTINI ANTONIO	33.094
515	BERESFORD FUNDS PLC	AGOSTINI ANTONIO	52.371
516	BERESFORD FUNDS PLC - SETANTA INCOME OPPORTUNITIES FUND	AGOSTINI ANTONIO	81.850
792	BERHANE MIGLION GABRIELE	AGOSTINI ANTONIO	3.235
3585	BEROLINARENT DEKA	AGOSTINI ANTONIO	9.059
2873	BEST INVESTMENT CORPORATION	AGOSTINI ANTONIO	42.953
1501	BIMCOR GLOBAL EQUITY POOLED FUND	AGOSTINI ANTONIO	5.505
518	BLACK DIAMOND OFFSHORE LTD .	AGOSTINI ANTONIO	69.882
519	BLACK DIAMOND RELATIVE VALUE	AGOSTINI ANTONIO	44.738
520	BLACK DIAMOND RELATIVE VALUE OFFSHORE LTD.	AGOSTINI ANTONIO	167.165
395	BLACKROCK WORLD EX FLORIDA RET SYS	AGOSTINI ANTONIO	672.479
1025	BMO DIVERSIFIED INCOME PORTFOLIO	AGOSTINI ANTONIO	46.167
1030	BMO GLOBAL ABSOLUTE RETURN FUND	AGOSTINI ANTONIO	43.269
1024	BMO MONTHLY INCOME FUND	AGOSTINI ANTONIO	126.393
1036	BMO MSCI EAFE INDEX ETF	AGOSTINI ANTONIO	367.242
1262	BMO UCITS ETF ICAV	AGOSTINI ANTONIO	6.191

ASSEMBLEA ORDINARIA

10 MAGGIO 2018

Segreteria Societaria - Ufficio Titoli



Unica convocazione

Esito della votazione sul punto 3

Relazione sulla remunerazione (I Sez.): politica in materia di remunerazione

Elenco Contrari

SCHEDA	NOMINATIVO AZIONISTA	DELEGATO	NUMERO DI AZIONI TOTALE
2972	BNP PARIBAS A FUND	AGOSTINI ANTONIO	146.155
2977	BNP PARIBAS B INVEST	AGOSTINI ANTONIO	12.036
2981	BNP PARIBAS B PENSION BALANCED	AGOSTINI ANTONIO	593.728
2978	BNP PARIBAS B PENSION GROWTH	AGOSTINI ANTONIO	134.706
2979	BNP PARIBAS B PENSION STABILITY	AGOSTINI ANTONIO	54.012
2974	BNP PARIBAS EASY	AGOSTINI ANTONIO	10.143
2975	BNP PARIBAS EASY	AGOSTINI ANTONIO	162.653
2976	BNP PARIBAS EASY	AGOSTINI ANTONIO	434.560
2973	BNP PARIBAS L1	AGOSTINI ANTONIO	141.097
2971	BNP PARIBAS L1	AGOSTINI ANTONIO	157.473
2968	BNP PARIBAS L1	AGOSTINI ANTONIO	416.837
2969	BNP PARIBAS L1	AGOSTINI ANTONIO	1.092.745
1044	BNY MELLON EMPLOYEE BENEFIT COLLECTIVE INVESTMENT FUND PLAN	AGOSTINI ANTONIO	169.461
1023	BNY MELLON EMPLOYEE BENEFIT COLLECTIVE INVESTMENT FUND PLAN	AGOSTINI ANTONIO	183.387
1046	BNY MELLON EMPLOYEE BENEFIT COLLECTIVE INVESTMENT FUND PLAN	AGOSTINI ANTONIO	285.714
1045	BNY MELLON EMPLOYEE BENEFIT COLLECTIVE INVESTMENT FUND PLAN	AGOSTINI ANTONIO	1.406.525
246	BNYM INTL EQUITY INCOME FUND	AGOSTINI ANTONIO	38.005
6	BNYMTCIL CGF WDEQ LA	AGOSTINI ANTONIO	18.961
319	BNYMTCIL FT EURO ALPHADDEX UCITS ETF	AGOSTINI ANTONIO	139.228
153	BNYMTCIL GLG EUROPEAN EQ ALTER TRAD	AGOSTINI ANTONIO	1
304	BNYMTCIL MAN NUMERIC GLOBAL EQ TR	AGOSTINI ANTONIO	9.360
315	BNYMTD RAMAM WORLD RECOVERY FUND	AGOSTINI ANTONIO	118.876
388	BNYMTD RM GLOBAL HIGH ALPHA FUND	AGOSTINI ANTONIO	36.300
170	BNYTD CF CANLIFE GLOBAL EQ INC FUND	AGOSTINI ANTONIO	63.576
45	BOA OMNIBUS PERAMETRIC	AGOSTINI ANTONIO	11.962
437	BOARD OF PENSIONS OF THE EVANGELICAL LUTHERAN CHURCH IN AMERICA	AGOSTINI ANTONIO	39.652

ASSEMBLEA ORDINARIA

10 MAGGIO 2018

Segreteria Societaria - Ufficio Titoli



Unica convocazione

Esito della votazione sul punto 3

Relazione sulla remunerazione (I Sez.): politica in materia di remunerazione

Elenco Contrari

SCHEDA	NOMINATIVO AZIONISTA	DELEGATO	NUMERO DI AZIONI TOTALE
434	BOARD OF PENSIONS OF THE EVANGELICAL LUTHERAN CHURCH IN AMERICA	AGOSTINI ANTONIO	40.498
62	BOC AQR	AGOSTINI ANTONIO	56.865
130	BOK KIC GAEQ 21	AGOSTINI ANTONIO	1
131	BOK MCM DM PEQ	AGOSTINI ANTONIO	1
2987	BP2S SYDNEY/ENHANCED INDEX INTERNATIONAL SHARE FUND	AGOSTINI ANTONIO	197.715
2986	BP2S SYDNEY/ENHANCED INDEX INTERNATIONAL SHARE FUND	AGOSTINI ANTONIO	414.487
1818	BRIGHTHOUSE FUNDS TRUST II - METLIFE MSCI EAFE INDEX PTF	AGOSTINI ANTONIO	184.398
1803	BRISTOL COUNTY RETIREMENT SYSTEM	AGOSTINI ANTONIO	13.877
3121	BRITISH COAL STAFF SUPERANNUATION SCHEME	AGOSTINI ANTONIO	242.087
2399	BRITISH COLUMBIA INVESTMENT MANAGEMENT CORPORATION	AGOSTINI ANTONIO	276.166
2400	BRITISH COLUMBIA INVESTMENT MANAGEMENT CORPORATION	AGOSTINI ANTONIO	423.574
2398	BRITISH COLUMBIA INVESTMENT MANAGEMENT CORPORATION	AGOSTINI ANTONIO	607.792
2570	BROWN BROTHER HARRIMAN TRUSTEE	AGOSTINI ANTONIO	55.385
1126	BRUNEI INVESTMENT AGENCY	AGOSTINI ANTONIO	33.300
3183	BT INSTITUTIONAL CORE GLOBAL SHARE SECTO	AGOSTINI ANTONIO	109.782
3178	BT INSTITUTIONAL INTERNATIONAL SHARE INT	AGOSTINI ANTONIO	234.496
3180	BT INTERNATIONAL FUND	AGOSTINI ANTONIO	97.717
3164	BT SUSTAINABLE INTERNATIONAL SHARE FUND	AGOSTINI ANTONIO	37.925
3187	BT WHOLESALE CORE HEDGED GLOBAL SHARE FU	AGOSTINI ANTONIO	40.987
3214	BT WHOLESALE MULTI-MANAGER INTERNATIONAL SHARE FUND	AGOSTINI ANTONIO	35.249
61	BTC OW CAYMAN LRS CAP CORE SP	AGOSTINI ANTONIO	38.135
301	BTC OW LRG CAP CORE FUNDS	AGOSTINI ANTONIO	1.588.865
3683	BUREAU OF LABOR FUNDS- LABOR PENSION FUND	AGOSTINI ANTONIO	11.089
3318	BUREAU OF LABOR FUNDS-LABOR RETIREMENT FUND	AGOSTINI ANTONIO	88.001
3115	BVK PERSONALVORSORGE DES KANTONS ZURICH	AGOSTINI ANTONIO	181.259
3114	BVK PERSONALVORSORGE DES KANTONS ZURICH	AGOSTINI ANTONIO	186.359

ASSEMBLEA ORDINARIA

10 MAGGIO 2018

Segreteria Societaria - Ufficio Titoli



Unica convocazione

Esito della votazione sul punto 3

Relazione sulla remunerazione (I Sez.): politica in materia di remunerazione

Elenco Contrari

SCHEDA	NOMINATIVO AZIONISTA	DELEGATO	NUMERO DI AZIONI TOTALE
3172	C&J CLARK PENSION FUND	AGOSTINI ANTONIO	50.099
55	C9W CITW FD PARAMETRIC	AGOSTINI ANTONIO	10.143
106	CADENCE GLOBAL EQUITY FUND LP	AGOSTINI ANTONIO	1.497
1283	CAISSE DE DEPOT ET PLACEMENT DU QUEBEC	AGOSTINI ANTONIO	3.130.854
3070	CAISSE DES DEPOTS ET CONSIGNATIONS	AGOSTINI ANTONIO	2.811.944
3072	CAISSE DES DEPOTS ET CONSIGNATIONS	AGOSTINI ANTONIO	7.491.331
3071	CAISSE DES DEPOTS ET CONSIGNATIONS	AGOSTINI ANTONIO	9.653.819
3021	CALCIUM QUANT	AGOSTINI ANTONIO	131.721
1275	CALVERT VP EAFE INTERNATIONAL INDEX PORTFOLIO	AGOSTINI ANTONIO	21.945
3018	CAMGESTION EXPERT PATRIMOINE	AGOSTINI ANTONIO	35.000
3014	CAMGESTION CONVERTIBLE EUROPE	AGOSTINI ANTONIO	350.000
3032	CAMGESTION DEEP VALUE	AGOSTINI ANTONIO	814.720
527	CANADA LIFE ASSURANCE EUROPE LIMITED	AGOSTINI ANTONIO	9.514
532	CANADA LIFE ASSURANCE EUROPE LIMITED	AGOSTINI ANTONIO	13.112
529	CANADA LIFE ASSURANCE EUROPE LIMITED	AGOSTINI ANTONIO	24.684
528	CANADA LIFE ASSURANCE EUROPE LIMITED	AGOSTINI ANTONIO	32.970
534	CANADA LIFE ASSURANCE EUROPE LIMITED	AGOSTINI ANTONIO	85.045
530	CANADA LIFE ASSURANCE EUROPE LIMITED	AGOSTINI ANTONIO	96.764
533	CANADA LIFE ASSURANCE EUROPE LIMITED	AGOSTINI ANTONIO	165.455
526	CANADA LIFE ASSURANCE EUROPE LIMITED	AGOSTINI ANTONIO	220.886
531	CANADA LIFE ASSURANCE EUROPE LIMITED	AGOSTINI ANTONIO	1.100.880
2005	CANADA PENSION PLAN INVESTMENT BOARD	AGOSTINI ANTONIO	10
2004	CANADA PENSION PLAN INVESTMENT BOARD	AGOSTINI ANTONIO	93.325
1020	CANADIAN CHRISTIAN SCHOOL PENSION TRUST FUND	AGOSTINI ANTONIO	12.909
3752	CANDRIAM EQUITIES B SA	AGOSTINI ANTONIO	12.039
3751	CANDRIAM EQUITIES B SA	AGOSTINI ANTONIO	15.662

ASSEMBLEA ORDINARIA

10 MAGGIO 2018

Segreteria Societaria - Ufficio Titoli



Unica convocazione

Esito della votazione sul punto 3

Relazione sulla remunerazione (I Sez.): politica in materia di remunerazione

Elenco Contrari

SCHEDA	NOMINATIVO AZIONISTA	DELEGATO	NUMERO DI AZIONI TOTALE
3103	CANDRIAM SRI	AGOSTINI ANTONIO	179.589
3015	CARDIF ASSURANCE RISQUES DIVERS	AGOSTINI ANTONIO	68.400
3010	CARDIF ASSURANCE VIE	AGOSTINI ANTONIO	2.225.000
3020	CARDIF LUX VIE	AGOSTINI ANTONIO	164.300
2103	CARNELIAN INVESTMENT MANAGEMENT LLC	AGOSTINI ANTONIO	40.491
863	CARP - INDO	AGOSTINI ANTONIO	149.310
324	CASEY FP ARROWSTREET	AGOSTINI ANTONIO	31.449
2571	CASSETTE DIVERSIFIE	AGOSTINI ANTONIO	70.835
2200	CATERPILLAR INC MASTER RETIREMENT TRUST	AGOSTINI ANTONIO	170.321
2198	CATERPILLAR INVESTMENT TRUST	AGOSTINI ANTONIO	82.027
1119	CATHOLIC DIOCESE OF ARLINGTON	AGOSTINI ANTONIO	24.900
535	CBOSC ATF CW BK GRP SUP WGSS08	AGOSTINI ANTONIO	45.201
1058	CC & L INTERNATIONAL EQUITY FUND	AGOSTINI ANTONIO	9.400
3404	CENTRAL FINANCE BOARD METHODIST CHURCH	AGOSTINI ANTONIO	17.164
459	CENTRAL STATES SOUTHEAST AND SOUTHWEST AREAS PENSION FUND	AGOSTINI ANTONIO	97.628
2250	CENTURYLINK, INC. DEFINED BENEFIT MASTER TRUST	AGOSTINI ANTONIO	44.250
924	CF INTERNATIONAL STOCK INDEX FUND ONE	AGOSTINI ANTONIO	147.557
2040	CHILDREN'S HEALTHCARE OF ATLANTA, INC.	AGOSTINI ANTONIO	96.092
3148	CHINA LIFE INSURANCE COMPANY LIMITED	AGOSTINI ANTONIO	35.570
2041	CHURCH OF ENGLAND INVESTMENT FUND FOR PENSIONS	AGOSTINI ANTONIO	54.052
2042	CHURCH OF ENGLAND INVESTMENT FUND FOR PENSIONS	AGOSTINI ANTONIO	168.767
1085	CIBC EUROPEAN INDEX FUND	AGOSTINI ANTONIO	18.156
1084	CIBC INTERNATIONAL INDEX FUND	AGOSTINI ANTONIO	42.946
1086	CIBC POOLED INTERNATIONAL EQUITY INDEX FUND	AGOSTINI ANTONIO	9.508
540	CITIBANK INTERNATIONAL PLC AS TRUSTEE CITIBANK INT.PLC	AGOSTINI ANTONIO	9.320.144
693	CITIBANK NEW YORK A.D.R. DEPT	AGOSTINI ANTONIO	23.495.242

ASSEMBLEA ORDINARIA

10 MAGGIO 2018

Segreteria Societaria - Ufficio Titoli



Unica convocazione

Esito della votazione sul punto 3

Relazione sulla remunerazione (I Sez.): politica in materia di remunerazione

Elenco Contrari

SCHEDA	NOMINATIVO AZIONISTA	DELEGATO	NUMERO DI AZIONI TOTALE
2247	CITY OF CLEARWATER EMPLOYEE'S PENSION FUND	AGOSTINI ANTONIO	79.600
1811	CITY OF EDMONTON EQUITY UNIT TRUST	AGOSTINI ANTONIO	74.224
2268	CITY OF LOS ANGELES FIRE AND POLICE PENSION PLAN	AGOSTINI ANTONIO	221.520
1439	CITY OF NEW YORK GROUP TRUST	AGOSTINI ANTONIO	5.220
1440	CITY OF NEW YORK GROUP TRUST	AGOSTINI ANTONIO	6.250
1442	CITY OF NEW YORK GROUP TRUST	AGOSTINI ANTONIO	6.710
1441	CITY OF NEW YORK GROUP TRUST	AGOSTINI ANTONIO	8.790
1443	CITY OF NEW YORK GROUP TRUST	AGOSTINI ANTONIO	11.290
1444	CITY OF NEW YORK GROUP TRUST	AGOSTINI ANTONIO	13.020
1445	CITY OF NEW YORK GROUP TRUST	AGOSTINI ANTONIO	13.530
1438	CITY OF NEW YORK GROUP TRUST	AGOSTINI ANTONIO	14.300
1437	CITY OF NEW YORK GROUP TRUST	AGOSTINI ANTONIO	16.100
845	CL EPARGNE DYNAMIQUE	AGOSTINI ANTONIO	23.472
232	CLSF TEMPLETON	AGOSTINI ANTONIO	103.212
866	CNP ACP ACTIONS LT	AGOSTINI ANTONIO	84.740
752	CNP ASSUR VALEURS	AGOSTINI ANTONIO	1
810	CNP ASSURANCES	AGOSTINI ANTONIO	11.260
818	CNP ASSURANCES	AGOSTINI ANTONIO	11.600
823	CNP ASSURANCES	AGOSTINI ANTONIO	27.360
814	CNP ASSURANCES	AGOSTINI ANTONIO	29.155
816	CNP ASSURANCES	AGOSTINI ANTONIO	34.617
812	CNP ASSURANCES	AGOSTINI ANTONIO	41.755
806	CNP ASSURANCES	AGOSTINI ANTONIO	61.490
817	CNP ASSURANCES	AGOSTINI ANTONIO	62.753
811	CNP ASSURANCES	AGOSTINI ANTONIO	93.220
822	CNP ASSURANCES	AGOSTINI ANTONIO	140.350

ASSEMBLEA ORDINARIA

10 MAGGIO 2018

Segreteria Societaria - Ufficio Titoli



Unica convocazione

Esito della votazione sul punto 3

Relazione sulla remunerazione (I Sez.): politica in materia di remunerazione

Elenco Contrari

SCHEDA	NOMINATIVO AZIONISTA	DELEGATO	NUMERO DI AZIONI TOTALE
821	CNP ASSURANCES	AGOSTINI ANTONIO	205.300
807	CNP ASSURANCES	AGOSTINI ANTONIO	303.726
815	CNP ASSURANCES	AGOSTINI ANTONIO	736.181
809	CNP ASSURANCES	AGOSTINI ANTONIO	761.937
820	CNP ASSURANCES	AGOSTINI ANTONIO	2.372.549
808	CNP ASSURANCES	AGOSTINI ANTONIO	4.858.000
813	CNP ASSURANCES	AGOSTINI ANTONIO	5.271.881
2577	COLISEE IFC 1	AGOSTINI ANTONIO	180.000
1018	COLLEGES OF APPLIED ARTS AND TECHNOLOGY PENSION P	AGOSTINI ANTONIO	336.638
546	COLONIAL FIRST STATE INVESTMENTS LIMITED..	AGOSTINI ANTONIO	15.263
3688	COMMINGLED PEN TR FD INTL(RES.ENHAN.IND)	AGOSTINI ANTONIO	5.388
3697	COMMINGLED PENSION TRUST FUND (INTREPID INTERNATIONAL) OF JPMORGAN CHASE BANK	AGOSTINI ANTONIO	574.138
1272	COMMONFUND DIRECT SERIES LLC - CF T. ROWE PRICE EURO EQT SERIE	AGOSTINI ANTONIO	536.270
867	CONCORDE 96	AGOSTINI ANTONIO	39.222
550	CORECOMMODITY MANAGEMENT - FOUNDERS ABSOLUTE RETURN MASTER FUND LTD	AGOSTINI ANTONIO	786
551	CORECOMMODITY MANAGEMENT-FOUNDERS II MASTER FUND LTD.	AGOSTINI ANTONIO	6.863
2865	CORNERSTONE ADVISORS GLOBAL PUBLIC EQUITY FUND	AGOSTINI ANTONIO	33.639
1033	COUNSEL DEFENSIVE GLOBAL EQUITY	AGOSTINI ANTONIO	3.752
335	COUNTY AND MUNICIPAL GOVERNMENT CAPITAL IMPROVEMENT TRUST FUND	AGOSTINI ANTONIO	28.000
1390	COUNTY OF LOS ANGELES SAVINGS PLAN	AGOSTINI ANTONIO	111.387
239	CP2F T ROWE PRICE EURO EQ	AGOSTINI ANTONIO	36.509
2026	CPIB MAP CAYMAN SPC ACTING ON BEHALF OF AND FOR THE AMOUNT OF SEGREGATED PORTFOI	AGOSTINI ANTONIO	13.619
552	CPIB MAP CAYMAN SPC-SEGREGATED PORTFOLIO H MAPLES CORPORATESERVICES LTD	AGOSTINI ANTONIO	330
3075	CPR AM	AGOSTINI ANTONIO	472.339
748	CPR EURO HIGH DIVIDEND	AGOSTINI ANTONIO	97.921
754	CPR EUROLAND	AGOSTINI ANTONIO	555.104

ASSEMBLEA ORDINARIA

10 MAGGIO 2018

Segreteria Societaria - Ufficio Titoli



Unica convocazione

Esito della votazione sul punto 3

Relazione sulla remunerazione (I Sez.): politica in materia di remunerazione

Elenco Contrari

SCHEDA	NOMINATIVO AZIONISTA	DELEGATO	NUMERO DI AZIONI TOTALE
749	CPR GLOBAL EQUITY ALL REGIME	AGOSTINI ANTONIO	160.000
828	CPR INVEST-EUROPE SPECIAL SITUATIONS	AGOSTINI ANTONIO	65.182
172	CTJ RE STANLIB GLOBAL EQ ARR USD	AGOSTINI ANTONIO	222.602
171	CTJ RE STANLIB GLOBAL EQUITY FD AB	AGOSTINI ANTONIO	26.359
3398	CUSTOM PORTFOLIO SOLUTIONS GLOBAL MAN T	AGOSTINI ANTONIO	28.851
553	CX GLOBAL EQUITIES LIMITED - DEAZELEY	AGOSTINI ANTONIO	47
302	CZ AANDELEN SSGA	AGOSTINI ANTONIO	23.962
2581	DARWIN DIVERSIFIE 60-80 ACTION	AGOSTINI ANTONIO	11.259
2582	DARWIN DIVERSIFIE 80-100 ACT.	AGOSTINI ANTONIO	32.172
839	DASSAULT SYSTEM DYNAMIQUE	AGOSTINI ANTONIO	32.047
1681	DB X-TRACKERS	AGOSTINI ANTONIO	912
1676	DB X-TRACKERS	AGOSTINI ANTONIO	22.563
1680	DB X-TRACKERS	AGOSTINI ANTONIO	487.720
1677	DB X-TRACKERS	AGOSTINI ANTONIO	909.696
1679	DB X-TRACKERS	AGOSTINI ANTONIO	948.627
1675	DB X-TRACKERS	AGOSTINI ANTONIO	1.666.433
1678	DB X-TRACKERS	AGOSTINI ANTONIO	4.191.982
2922	DBI FONDS EBB	AGOSTINI ANTONIO	10.452
230	DBX FTSE DEV EX US COMP FACTOR	AGOSTINI ANTONIO	2.449
306	DEAM FONDS ZDV 1 SPK	AGOSTINI ANTONIO	28.200
307	DEAM FONDS ZDV 2 SPK	AGOSTINI ANTONIO	9.630
3296	DEAM-FONDS MMM II MAINZER	AGOSTINI ANTONIO	7.360
1692	DEAWM FIXED MATURITY	AGOSTINI ANTONIO	34.324
3580	DEKA BASISSTRATEGIE FLEXIBEL	AGOSTINI ANTONIO	13.500
3633	DEKA FUND INVESTMENT RE/ A-HORCH-FONDS	AGOSTINI ANTONIO	173.100
3680	DEKA INTERNATIONAL S.A RE DEKA-EURO PAGARANT	AGOSTINI ANTONIO	76.983

ASSEMBLEA ORDINARIA

10 MAGGIO 2018

Segreteria Societaria - Ufficio Titoli



Unica convocazione

Esito della votazione sul punto 3

Relazione sulla remunerazione (I Sez.): politica in materia di remunerazione

Elenco Contrari

SCHEDA	NOMINATIVO AZIONISTA	DELEGATO	NUMERO DI AZIONI TOTALE
3677	DEKA INTERNATIONAL S.A RE DEKALUX-EUROPA	AGOSTINI ANTONIO	15.834
3679	DEKA INTERNATIONAL S.A. RE DEKA PRIVATE	AGOSTINI ANTONIO	1.600
3678	DEKA INTERNATIONAL S.A. RE DEKA-EUROPAVA	AGOSTINI ANTONIO	21.370
3674	DEKA INTERNATIONAL S.A. RE DEKA-EUROSTOC	AGOSTINI ANTONIO	49.044
3675	DEKA INTERNATIONAL S.A. RE DEKALUX-GLOBA	AGOSTINI ANTONIO	100.000
3629	DEKA INTL S.A GLOBALE AKTIEN LOWRISK	AGOSTINI ANTONIO	16.200
3729	DEKA INV GMBH RE A-ABAL 91-Fonds	AGOSTINI ANTONIO	17.050
3611	DEKA INV GMBH RE DONAU-LCR-FUNDMASTER	AGOSTINI ANTONIO	26.042
3648	DEKA INV RE MKG DEUTSCHLAND BALANCE	AGOSTINI ANTONIO	4.582
3597	DEKA INV. GMBH DEKA MSCI EUROPE UCITS ET	AGOSTINI ANTONIO	91.255
3656	DEKA INV. GMBH RE A-GOLDENE AUE-FONDS	AGOSTINI ANTONIO	8.749
3655	DEKA INV. GMBH RE BAUTZEN FUNDMASTER	AGOSTINI ANTONIO	65.000
3596	DEKA INV. GMBH RE DEKA ST.EUR.50 UCI ETF	AGOSTINI ANTONIO	19.557
3727	DEKA INV. GMBH RE ROLAND MASTERFONDS	AGOSTINI ANTONIO	22.361
3652	DEKA INV. RE A-STENDALER-ROLANDFONDS I	AGOSTINI ANTONIO	30.000
3603	DEKA INVEST - KOMMUNAL EUROLAND BALANCE	AGOSTINI ANTONIO	236.734
3582	DEKA INVEST DEKA EURO STOXX 50 - UCITS	AGOSTINI ANTONIO	18.223
3632	DEKA INVEST DEKA EURO STOXX 50 - UCITS	AGOSTINI ANTONIO	1.359.646
3586	DEKA INVEST DIVIDENDENSTRATEGIE	AGOSTINI ANTONIO	240.357
3665	DEKA INVEST GMBH DRUPA-FONDS	AGOSTINI ANTONIO	860
3664	DEKA INVEST GMBH RE A-MUEHLEN FONDS	AGOSTINI ANTONIO	20.000
3610	DEKA INVEST GMBH RE A-VSA-FONDS	AGOSTINI ANTONIO	55.280
3641	DEKA INVEST GMBH RE AGR DENA	AGOSTINI ANTONIO	10.744
3594	DEKA INVEST GMBH RE BALANCE DYNAMISCH	AGOSTINI ANTONIO	14.100
3644	DEKA INVEST GMBH RE BODENSEE-FONDS	AGOSTINI ANTONIO	2.300
3601	DEKA INVEST GMBH RE DEKA-BAV-FONDS	AGOSTINI ANTONIO	3.425

ASSEMBLEA ORDINARIA

10 MAGGIO 2018

Segreteria Societaria - Ufficio Titoli



Unica convocazione

Esito della votazione sul punto 3

Relazione sulla remunerazione (I Sez.): politica in materia di remunerazione

Elenco Contrari

SCHEDA	NOMINATIVO AZIONISTA	DELEGATO	NUMERO DI AZIONI TOTALE
3602	DEKA INVEST GMBH RE DEKA-BR 85	AGOSTINI ANTONIO	13.954
3637	DEKA INVEST MAULBRONN-STROMBERG-FONDS	AGOSTINI ANTONIO	8.300
3631	DEKA INVEST MBH VITUS FIRST VALUE FONDS	AGOSTINI ANTONIO	195.000
3661	DEKA INVEST RE A-CRISPINUS FOND	AGOSTINI ANTONIO	5.000
3630	DEKA INVEST RE DEKA TRUST BALANCED-FONDS	AGOSTINI ANTONIO	16.218
3595	DEKA INVEST RE DEKA-EUROLAND BALANCE	AGOSTINI ANTONIO	467.111
3639	DEKA INVEST RE DEKA-ZMV-FONDS	AGOSTINI ANTONIO	16.000
3666	DEKA INVEST RE KOMMUNAL-TUT-BALANCED -FO	AGOSTINI ANTONIO	782
3667	DEKA INVEST RE PRIVAT VORSORGE AS-FONDS	AGOSTINI ANTONIO	69.486
3598	DEKA INVEST RE/DEKAFUTUR-ERTRAG	AGOSTINI ANTONIO	3.100
3587	DEKA INVEST RE/DEKAFUTUR-WACHSTUM	AGOSTINI ANTONIO	16.563
3649	DEKA INVEST.GMBH RE A-HAM-FONDS	AGOSTINI ANTONIO	4.549
3600	DEKA INVESTGMBH RE MSCI EUROPE LC UCITS	AGOSTINI ANTONIO	14.332
3645	DEKA INVESTMENT GMBH RE A WITTRING LCR F	AGOSTINI ANTONIO	3.650
3657	DEKA INVESTMENT GMBH RE A-AMISIA-FONDS	AGOSTINI ANTONIO	30.000
3659	DEKA INVESTMENT GMBH RE A-ASD FONDS	AGOSTINI ANTONIO	12.000
3650	DEKA INVESTMENT GMBH RE A-GOTHA-FONDS	AGOSTINI ANTONIO	16.400
3660	DEKA INVESTMENT GMBH RE A-KSK FULDA-FOND	AGOSTINI ANTONIO	40.000
3668	DEKA INVESTMENT GMBH RE A-SKGO-FONDS	AGOSTINI ANTONIO	6.384
3654	DEKA INVESTMENT GMBH RE A-SKGO-FONDS	AGOSTINI ANTONIO	7.386
3635	DEKA INVESTMENT GMBH RE AUW-FONDS	AGOSTINI ANTONIO	6.740
3662	DEKA INVESTMENT GMBH RE AWB-ES-FONDS	AGOSTINI ANTONIO	1.496
3646	DEKA INVESTMENT GMBH RE DEKA BIV-B	AGOSTINI ANTONIO	638
3728	DEKA INVESTMENT GMBH RE DEKA BIV-B	AGOSTINI ANTONIO	4.196
3636	DEKA INVESTMENT GMBH RE DEKA KSG FONDS	AGOSTINI ANTONIO	2.377
3669	DEKA INVESTMENT GMBH RE DEKA VALUE PLUS	AGOSTINI ANTONIO	72.034

ASSEMBLEA ORDINARIA

10 MAGGIO 2018

Segreteria Societaria - Ufficio Titoli



Unica convocazione

Esito della votazione sul punto 3

Relazione sulla remunerazione (I Sez.): politica in materia di remunerazione

Elenco Contrari

SCHEDA	NOMINATIVO AZIONISTA	DELEGATO	NUMERO DI AZIONI TOTALE
3581	DEKA INVESTMENT GMBH RE DEKA-BASIS	AGOSTINI ANTONIO	9.000
3590	DEKA INVESTMENT GMBH RE DEKA-BR 100	AGOSTINI ANTONIO	245.230
3643	DEKA INVESTMENT GMBH RE DEKA-BR 20	AGOSTINI ANTONIO	1.408
3593	DEKA INVESTMENT GMBH RE DEKA-BR 35	AGOSTINI ANTONIO	37.572
3592	DEKA INVESTMENT GMBH RE DEKA-BR 55	AGOSTINI ANTONIO	8.171
3591	DEKA INVESTMENT GMBH RE DEKA-BR 75	AGOSTINI ANTONIO	19.405
3583	DEKA INVESTMENT GMBH RE DEKA-DIVIDEND VA	AGOSTINI ANTONIO	89.226
3607	DEKA INVESTMENT GMBH RE DEKA-EUROPABOND	AGOSTINI ANTONIO	180.934
3584	DEKA INVESTMENT GMBH RE DEKA-MULTIASSET INCOME	AGOSTINI ANTONIO	185.000
3588	DEKA INVESTMENT GMBH RE DEKAFUTUR-CHANCE	AGOSTINI ANTONIO	17.000
3589	DEKA INVESTMENT GMBH RE DEKAFUTUR-CHANCE	AGOSTINI ANTONIO	24.880
3663	DEKA INVESTMENT GMBH RE DOHAMUN-FONDS DER IHK ZU DORTMUND	AGOSTINI ANTONIO	900
3658	DEKA INVESTMENT GMBH RE LANDSBERG-FONDS	AGOSTINI ANTONIO	10.900
3640	DEKA INVESTMENT GMBH RE PRODEKA	AGOSTINI ANTONIO	144.000
3647	DEKA INVESTMENT GMBH RE S BROKER 1 FONDS	AGOSTINI ANTONIO	10.700
3638	DEKA INVESTMENT GMBH RE VER 03-FONDS	AGOSTINI ANTONIO	1.599
3653	DEKA INVESTMENT GMBH RE WESPA-MASTERFOND	AGOSTINI ANTONIO	57.700
3599	DEKA INVESTMENT MBH RE PKBMF	AGOSTINI ANTONIO	19.000
3642	DEKA KIRCHHEIM UNTER TECK FONDS	AGOSTINI ANTONIO	1.600
2893	DEKA MASTER HAEK I	AGOSTINI ANTONIO	48.913
2894	DEKA MASTER HAEK I	AGOSTINI ANTONIO	131.782
1536	DELTASHARES S+P INTERNATIONAL MANAGED RISK ETF	AGOSTINI ANTONIO	37.837
1274	DESJARDINS TACTICAL BALANCED FUND	AGOSTINI ANTONIO	3.839
1719	DEUTSCHE ASS MGMT INVEST. MIT TEILGESE. FOR FIX INC AND ALT	AGOSTINI ANTONIO	32.374
47	DEUTSCHE ASSET AND WEALTH MANAGEMENT INVESTMENT GMBH ON BEHALF FONDS DCG EQ	AGOSTINI ANTONIO	23.939
1714	DEUTSCHE ASSET MNGM INV GMBH FOR ALBATROS FONDS OP	AGOSTINI ANTONIO	7.599

ASSEMBLEA ORDINARIA

10 MAGGIO 2018

Segreteria Societaria - Ufficio Titoli



Unica convocazione

Esito della votazione sul punto 3

Relazione sulla remunerazione (I Sez.): politica in materia di remunerazione

Elenco Contrari

SCHEDA	NOMINATIVO AZIONISTA	DELEGATO	NUMERO DI AZIONI TOTALE
1473	DEUTSCHE ASSET MNGM INV GMBH FOR DEAM FONDS AVD 2	AGOSTINI ANTONIO	6.985
1469	DEUTSCHE ASSET MNGM INV GMBH FOR DEAM FONDS BBR1	AGOSTINI ANTONIO	43.200
1214	DEUTSCHE ASSET MNGM INV GMBH FOR DEAM FONDS BBS	AGOSTINI ANTONIO	14.600
1476	DEUTSCHE ASSET MNGM INV GMBH FOR DEAM FONDS NRRR	AGOSTINI ANTONIO	10.500
1475	DEUTSCHE ASSET MNGM INV GMBH FOR DEAM FONDS PKN 2	AGOSTINI ANTONIO	192.758
1554	DEUTSCHE ASSET MNGM INV GMBH FOR DEAM FONDS PKN 2	AGOSTINI ANTONIO	306.453
1472	DEUTSCHE ASSET MNGM INV GMBH FOR DEAM-FONDS BG 2	AGOSTINI ANTONIO	8.000
1556	DEUTSCHE ASSET MNGM INV GMBH FOR DEAM-FONDS BPT	AGOSTINI ANTONIO	296.100
1478	DEUTSCHE ASSET MNGM INV GMBH FOR DEAM-FONDS CPT	AGOSTINI ANTONIO	20.000
1465	DEUTSCHE ASSET MNGM INV GMBH FOR DEAM-FONDS FES	AGOSTINI ANTONIO	25.000
1559	DEUTSCHE ASSET MNGM INV GMBH FOR DEAM-FONDS GSK 1	AGOSTINI ANTONIO	27.000
1558	DEUTSCHE ASSET MNGM INV GMBH FOR DEAM-FONDS PAL 1	AGOSTINI ANTONIO	22.000
1552	DEUTSCHE ASSET MNGM INV GMBH FOR DEAM-FONDS PG EQ	AGOSTINI ANTONIO	77.747
1470	DEUTSCHE ASSET MNGM INV GMBH FOR DEAM-FONDS PPC EQ	AGOSTINI ANTONIO	44.104
1466	DEUTSCHE ASSET MNGM INV GMBH FOR DEAM-FONDS PPC GEQ	AGOSTINI ANTONIO	7.148
1468	DEUTSCHE ASSET MNGM INV GMBH FOR DEAWM-FONDS BW GERMANY	AGOSTINI ANTONIO	9.700
1471	DEUTSCHE ASSET MNGM INV GMBH FOR GCB PENSION FUND GERMANY	AGOSTINI ANTONIO	25.966
1715	DEUTSCHE ASSET MNGM INV GMBH FOR LOEWEN AKTIENFONDS	AGOSTINI ANTONIO	30.000
1718	DEUTSCHE ASSET MNGM INV GMBH FOR MULTI-INDEX EQUITY FUND	AGOSTINI ANTONIO	18.076
1716	DEUTSCHE ASSET MNGM INV GMBH FOR OPPENHEIM DYNAMIC EUROPE BAL	AGOSTINI ANTONIO	27.259
1477	DEUTSCHE ASSET MNGM INV GMBH FOR STIFTUNGSFONDS SVC 1	AGOSTINI ANTONIO	9.062
1474	DEUTSCHE ASSET MNGM INV GMBH FOR STIFTUNGSFONDS SVOP	AGOSTINI ANTONIO	14.441
1713	DEUTSCHE ASSET MNGM INV GMBH FOR VERMOEGENSMNGM RENDITE OP	AGOSTINI ANTONIO	69.166
1693	DEUTSCHE ASSET MNGM S.A. FOR ARERO - DER WELTFONDS	AGOSTINI ANTONIO	34.569
1694	DEUTSCHE ASSET MNGM S.A. FOR DWS ETOILE	AGOSTINI ANTONIO	12.051
1717	DEUTSCHE AST MGMNT INVEST GMBH FR DEUTSCH AM QUANT EQ EUROLAND	AGOSTINI ANTONIO	61.449

ASSEMBLEA ORDINARIA

10 MAGGIO 2018

Segreteria Societaria - Ufficio Titoli



Unica convocazione

Esito della votazione sul punto 3

Relazione sulla remunerazione (I Sez.): politica in materia di remunerazione

Elenco Contrari

SCHEDA	NOMINATIVO AZIONISTA	DELEGATO	NUMERO DI AZIONI TOTALE
1377	DEUTSCHE EAFE EQUITY INDEX FUND	AGOSTINI ANTONIO	8.862
1375	DEUTSCHE GLOBAL INCOME BUILDER FUND	AGOSTINI ANTONIO	65.074
1376	DEUTSCHE GLOBAL INCOME BUILDER VIP	AGOSTINI ANTONIO	11.750
1682	DEUTSCHE INVEST II	AGOSTINI ANTONIO	681.800
180	DEUTSCHE XTRK MSCI EMU HDG EQ ETF	AGOSTINI ANTONIO	20.176
318	DEUTSCHE XTRK MSCI STH EUR HDG ETF	AGOSTINI ANTONIO	1.245
129	DEUTSCHE XTRKS MSCI ALL WORLD HDG	AGOSTINI ANTONIO	14.435
222	DEUTSCHE XTRKS MSCI EAFE CCYHDG	AGOSTINI ANTONIO	996.974
208	DEUTSCHE XTRKS MSCI EURO CCYHDG	AGOSTINI ANTONIO	408.459
2840	DEVELOPED INTERNATIONAL EQUITY SELECT ETF	AGOSTINI ANTONIO	2.305
3753	DEXIA PENSION FUND (DEXIA ASSET MANAGEME	AGOSTINI ANTONIO	2.162
1256	DIGNITY HEALTH	AGOSTINI ANTONIO	108.116
1257	DIGNITY HEALTH RETIREMENT PLAN TRUST	AGOSTINI ANTONIO	149.715
2913	DILL COFONDS	AGOSTINI ANTONIO	26.000
273	DIOCESE OF VENICE PENSION PLAN AND TRUST	AGOSTINI ANTONIO	9.484
2583	DIVERSIFIE ACTIONS 50-65 DU CD	AGOSTINI ANTONIO	23.564
1594	DIVERSIFIED MARKETS (2010) POOLED FUND TRUST	AGOSTINI ANTONIO	26.095
338	DOCF DOCF MONDRAIN	AGOSTINI ANTONIO	73.197
696	DORI CARLO	AGOSTINI ANTONIO	1.120
554	DOUBLE BLACK DIAMOND OFFSHORE LTD.	AGOSTINI ANTONIO	519.715
245	DREYFUS INTERNATIONAL STOCK INDEX FUND	AGOSTINI ANTONIO	102.527
52	DRMA LTD	AGOSTINI ANTONIO	137.159
925	DT INTERNATIONAL STOCK INDEX FUND ONE	AGOSTINI ANTONIO	184.898
1136	DUPONT PENSION TRUST	AGOSTINI ANTONIO	12.716
223	DVHF DIV RSK HI DIV GL EQ	AGOSTINI ANTONIO	1.254
3634	Deka A-DIM-Wetzlar-Fonds	AGOSTINI ANTONIO	8.071

ASSEMBLEA ORDINARIA

10 MAGGIO 2018

Segreteria Societaria - Ufficio Titoli



Unica convocazione

Esito della votazione sul punto 3

Relazione sulla remunerazione (I Sez.): politica in materia di remunerazione

Elenco Contrari

SCHEDA	NOMINATIVO AZIONISTA	DELEGATO	NUMERO DI AZIONI TOTALE
3651	Deka Invest. A-Nordhausen 2-Fonds	AGOSTINI ANTONIO	5.657
1301	EATON VANCE TAX-MANAGED GLOBAL BUY-WRITE OPPORTUNITIES FUND	AGOSTINI ANTONIO	351.386
827	ECOFI ACTIONS SCR	AGOSTINI ANTONIO	24.116
2351	EDINBURGH PARTNERS GLOBAL OPPORTUNITY TRUST PLC	AGOSTINI ANTONIO	297.051
2371	EDINBURGH PARTNERS OPPORTUNITIES FUND PLC	AGOSTINI ANTONIO	2.211
2370	EDINBURGH PARTNERS OPPORTUNITIES FUND PLC	AGOSTINI ANTONIO	7.947
2369	EDINBURGH PARTNERS OPPORTUNITIES FUND PLC	AGOSTINI ANTONIO	114.527
2368	EDINBURGH PARTNERS OPPORTUNITIES FUND PLC	AGOSTINI ANTONIO	170.590
875	EGEPARGNE 2	AGOSTINI ANTONIO	34.265
409	ELECTRICAL WORKERS LOCAL NO 26 PENSION TRUST FUND	AGOSTINI ANTONIO	59.796
857	ELITE INTER-PHARMACTIONS	AGOSTINI ANTONIO	67.101
2087	EMPLOYEES RETIREMENT FUND OF THE CITY OF DALLAS	AGOSTINI ANTONIO	46.964
128	EMPLOYEES RETIREMENT SYSTEM OF TEXAS	AGOSTINI ANTONIO	376.301
458	ENERGY INSURANCE MUTUAL LIMITED	AGOSTINI ANTONIO	35.532
2985	ENHANCED INDEX INTERNATIONAL SHARE FUND	AGOSTINI ANTONIO	65.185
369	ENSIGN PEAK OSAM INTL EQUITY	AGOSTINI ANTONIO	90.952
838	EPARGNE EQUILIBRE FCPE	AGOSTINI ANTONIO	24.310
841	EPARGNE PRUDENCE THALES	AGOSTINI ANTONIO	55.630
3615	EQ ADV TRUST-EQ/OPPENHEIMER	AGOSTINI ANTONIO	629.652
3617	EQ ADVISORS TRUST - ATM INTERNATIONAL MA	AGOSTINI ANTONIO	74.696
3614	EQ.ADVISORS TRUST-AXA NATURAL RESOURCES	AGOSTINI ANTONIO	20.075
3682	EQ.ADVISORS TRUST-AXA/AB DYNAMIC GROWTH	AGOSTINI ANTONIO	21.734
3681	EQ.ADVISORS TRUST-AXA/AB DYNAMIC GROWTH	AGOSTINI ANTONIO	96.079
2599	ETOILE ACTIONS RENDEMENT	AGOSTINI ANTONIO	13
2600	ETOILE ENERGIE EUROPE	AGOSTINI ANTONIO	14
2597	ETOILE GESTION	AGOSTINI ANTONIO	15

ASSEMBLEA ORDINARIA

10 MAGGIO 2018

Segreteria Societaria - Ufficio Titoli



Unica convocazione

Esito della votazione sul punto 3

Relazione sulla remunerazione (I Sez.): politica in materia di remunerazione

Elenco Contrari

SCHEDA	NOMINATIVO AZIONISTA	DELEGATO	NUMERO DI AZIONI TOTALE
2604	ETOILE MATIERES PREMIERES	AGOSTINI ANTONIO	72.214
2601	ETOILE SECTORIELLE EUROPE	AGOSTINI ANTONIO	13
727	EURO VALEUR M	AGOSTINI ANTONIO	596.442
2853	EUROPEAN EQUITY FUND OF KOKUSAI TRUST INTERTRUST TRUSTEES	AGOSTINI ANTONIO	35.745
244	EV CORP ABSOLUTE DIV INC	AGOSTINI ANTONIO	2.341
843	EVIAN A EQUILIBRE	AGOSTINI ANTONIO	11.958
833	EVOLUTIS	AGOSTINI ANTONIO	192.473
865	FC CARPIMKO	AGOSTINI ANTONIO	86.961
3045	FCP AFER ACTIONS EURO	AGOSTINI ANTONIO	3.377.934
3052	FCP AG2R LA MONDIALE ACT EUROPE ISR	AGOSTINI ANTONIO	710.000
3051	FCP ALM ACT ZONE EUR ISR	AGOSTINI ANTONIO	2.700.000
3044	FCP ALM ACTIONS EURO	AGOSTINI ANTONIO	1.124.301
730	FCP AMUNDI ACTIONS EUROPE ISR	AGOSTINI ANTONIO	42.301
741	FCP AMUNDI ACTIONS FRANCE ISR	AGOSTINI ANTONIO	15.097
782	FCP AMUNDI ACTIONS RESSOURCES NATURELLES	AGOSTINI ANTONIO	15
728	FCP AMUNDI ACTIONS RESTRUCTURATIONS	AGOSTINI ANTONIO	878.721
734	FCP AMUNDI EUROPE MONDE	AGOSTINI ANTONIO	10.463
889	FCP AMUNDI HORIZON	AGOSTINI ANTONIO	263.318
834	FCP AMUNDI PULSACTIONS	AGOSTINI ANTONIO	381.393
731	FCP AMUNDI RENDEMENT PLUS	AGOSTINI ANTONIO	177.998
786	FCP ARCA FLORILEGE	AGOSTINI ANTONIO	50.000
3034	FCP ASTORG CROISSANCE LARGE CAP EURO	AGOSTINI ANTONIO	81.997
3065	FCP ASTORG FLEXIBLE ALLOCATION	AGOSTINI ANTONIO	61.881
3046	FCP AVIVA INVESTORS RESERVE EUROPE	AGOSTINI ANTONIO	1.045.822
885	FCP BERRI ACTIONS	AGOSTINI ANTONIO	107.321
3036	FCP BNP PARIBAS ACTIONS EUROLAND	AGOSTINI ANTONIO	307.763

ASSEMBLEA ORDINARIA

10 MAGGIO 2018

Segreteria Societaria - Ufficio Titoli



Unica convocazione

Esito della votazione sul punto 3

Relazione sulla remunerazione (I Sez.): politica in materia di remunerazione

Elenco Contrari

SCHEDA	NOMINATIVO AZIONISTA	DELEGATO	NUMERO DI AZIONI TOTALE
3037	FCP BNP PARIBAS ACTIONS EUROPE	AGOSTINI ANTONIO	11.024
859	FCP BOURBON 1	AGOSTINI ANTONIO	90.000
861	FCP BOURBON 4	AGOSTINI ANTONIO	38.484
3017	FCP CAMGEST VALEURS EURO	AGOSTINI ANTONIO	591.365
3013	FCP CAMGEST.SIT.SPECIAL.	AGOSTINI ANTONIO	90.012
869	FCP CARPIMKO EUROPE	AGOSTINI ANTONIO	135.687
884	FCP CAVEC GROUPAMA DIVERSIFIE	AGOSTINI ANTONIO	75.280
870	FCP CNP GGR	AGOSTINI ANTONIO	9.645
765	FCP COLOMBES 6	AGOSTINI ANTONIO	115.968
755	FCP CPR ACTIVE EUROPE	AGOSTINI ANTONIO	105.238
742	FCP CPR CONSOMMATEUR ACTIONNAIRE	AGOSTINI ANTONIO	21.106
761	FCP CPR EUROLAND PREMIUM	AGOSTINI ANTONIO	227.734
745	FCP CPR EUROPE NOUVELLE	AGOSTINI ANTONIO	631.103
758	FCP DORVAL CONVICTIONS	AGOSTINI ANTONIO	180.790
756	FCP DORVAL CONVICTIONS PEA	AGOSTINI ANTONIO	37.418
904	FCP ECUREUIL RETRAITE EURO ACTIONS 4	AGOSTINI ANTONIO	130.000
3076	FCP ERAFP ACTIONS EUROS4 EDRAM	AGOSTINI ANTONIO	3.706.300
880	FCP ERISA DIVERSIFIE 2	AGOSTINI ANTONIO	100.000
860	FCP FDRN AMUNDI	AGOSTINI ANTONIO	49.271
763	FCP FEDERAL CROISSANCE	AGOSTINI ANTONIO	188.000
764	FCP FEDERAL OPTIMAL	AGOSTINI ANTONIO	129.600
3025	FCP GAN EUROSTRATEGIE	AGOSTINI ANTONIO	26.427
3027	FCP GAN FRANCE SELECT	AGOSTINI ANTONIO	20.996
3011	FCP GERISO	AGOSTINI ANTONIO	8.078
3031	FCP GR.NORD EST ACTIONS	AGOSTINI ANTONIO	28.620
3030	FCP GROUPAMA CR ACTIONS EUROS	AGOSTINI ANTONIO	32.861

ASSEMBLEA ORDINARIA

10 MAGGIO 2018

Segreteria Societaria - Ufficio Titoli



Unica convocazione

Esito della votazione sul punto 3

Relazione sulla remunerazione (I Sez.): politica in materia di remunerazione

Elenco Contrari

SCHEDA	NOMINATIVO AZIONISTA	DELEGATO	NUMERO DI AZIONI TOTALE
3029	FCP GROUPAMA CR GENOVA 1	AGOSTINI ANTONIO	67.079
3023	FCP GROUPAMA GRAND EST	AGOSTINI ANTONIO	8.707
836	FCP HAMELIN DIVERSIFIE FLEX I	AGOSTINI ANTONIO	27.000
837	FCP HAMELIN DIVERSIFIE FLEX II	AGOSTINI ANTONIO	24.530
757	FCP HSBC DYNAFLEXIBLE	AGOSTINI ANTONIO	190.953
878	FCP ICARE	AGOSTINI ANTONIO	104.409
3056	FCP IRCOM RETRAITE DIVERSIFIE	AGOSTINI ANTONIO	87.740
3060	FCP MAM EUROPA SELECT	AGOSTINI ANTONIO	75.000
3058	FCP MAM OPTIMA 25 125	AGOSTINI ANTONIO	50.000
3059	FCP MAM TERRA NOSTRA	AGOSTINI ANTONIO	4.000
3066	FCP MICHELET UK TUNNEL	AGOSTINI ANTONIO	36.532
872	FCP NATEXIS PERFORMANCE 9	AGOSTINI ANTONIO	42.694
868	FCP NATIXIS IONIS	AGOSTINI ANTONIO	15.792
783	FCP PALATINE ACTIONS EUROPE	AGOSTINI ANTONIO	35.000
3024	FCP PARIS VAL DE LOIRE ACTIONS EURO	AGOSTINI ANTONIO	34.647
887	FCP PORT ROYAL EQUILIBRE	AGOSTINI ANTONIO	46.892
898	FCP PORTFOLIO LCR ACTIONS	AGOSTINI ANTONIO	16.285
890	FCP PREDICA ISR MONDE	AGOSTINI ANTONIO	15.142
3050	FCP REGARD SEL.ACT EURO.	AGOSTINI ANTONIO	260.000
873	FCP RSI EURO P	AGOSTINI ANTONIO	463.851
3063	FCP SAINT MARTIN N1	AGOSTINI ANTONIO	111.698
3062	FCP SAKKARAH 6	AGOSTINI ANTONIO	50.000
3047	FCP SYCOMORE L/S MARKET NEUTRAL	AGOSTINI ANTONIO	43.000
769	FCP TERRE D'AVENIR EQUILIBRE	AGOSTINI ANTONIO	36.885
3033	FCP UBS F EURO OPPORT UNCON PEA EUR	AGOSTINI ANTONIO	39.636
871	FCP VILLIERS ALLEGRO	AGOSTINI ANTONIO	220.301

ASSEMBLEA ORDINARIA

10 MAGGIO 2018

Segreteria Societaria - Ufficio Titoli



Unica convocazione

Esito della votazione sul punto 3

Relazione sulla remunerazione (I Sez.): politica in materia di remunerazione

Elenco Contrari

SCHEDA	NOMINATIVO AZIONISTA	DELEGATO	NUMERO DI AZIONI TOTALE
896	FCP VILLIERS DIAPASON	AGOSTINI ANTONIO	30.578
3028	FCP WALLON	AGOSTINI ANTONIO	55.863
850	FCPE AMUNDI LABEL DYNAMIQUE	AGOSTINI ANTONIO	37.236
842	FCPE AMUNDI LABEL EQUILIBRE	AGOSTINI ANTONIO	39.701
849	FCPE AMUNDI LABEL PRUDENCE	AGOSTINI ANTONIO	22.494
750	FCPE AMUNDI PREM PATRIMOINE	AGOSTINI ANTONIO	190.560
737	FCPE AMUNDI RESA ACTIONS EURO	AGOSTINI ANTONIO	246.418
738	FCPE AMUNDI RESA ACTIONS EUROPE	AGOSTINI ANTONIO	5.685
736	FCPE AMUNDI RESA ACTIONS FRANCE	AGOSTINI ANTONIO	47.701
744	FCPE AMUNDI RESA ESG ACTIONS EURO	AGOSTINI ANTONIO	555.681
840	FCPE DYNAMIQUE JAS HENNESSY & CO	AGOSTINI ANTONIO	10.131
3012	FCPE HORIZON EP. ACTION	AGOSTINI ANTONIO	27.300
830	FCPE JUNON ACTIONS OBLIGATIONS	AGOSTINI ANTONIO	62.992
877	FCPE NATIXIS ES ACTIONS EURO	AGOSTINI ANTONIO	98.301
874	FCPE SAFRAN DYNAMIQUE	AGOSTINI ANTONIO	60.410
886	FCPE SAIPEM ACTIONS	AGOSTINI ANTONIO	6.000
881	FCPE TECHNIP DYNAMIQUE	AGOSTINI ANTONIO	24.630
882	FCPE TECHNIP EQUILIBRE	AGOSTINI ANTONIO	27.455
3042	FCPE TOTAL ACTIONS EUROPEENNES	AGOSTINI ANTONIO	300.000
768	FDA 18 ACTIONS	AGOSTINI ANTONIO	100.077
770	FDC A2 POCHE TITRES	AGOSTINI ANTONIO	66.941
1509	FEDERATED CITY EMPLOYEES RETIREMENT SYSTEM	AGOSTINI ANTONIO	8.180
1300	FEDEX CORPORATION EMPLOYEES PENSION TRUST	AGOSTINI ANTONIO	287.490
1450	FIDELITY COMMONWEALTH TRUST II:FIDELITY INTE ENHANCED INDEX FD	AGOSTINI ANTONIO	494.423
1451	FIDELITY COVINGTON TRUST - FIDELITY CORE DIVIDEND ETF	AGOSTINI ANTONIO	4.195
2806	FIDELITY FUNDS SICAV	AGOSTINI ANTONIO	219.106

ASSEMBLEA ORDINARIA

10 MAGGIO 2018

Segreteria Societaria - Ufficio Titoli



Unica convocazione

Esito della votazione sul punto 3

Relazione sulla remunerazione (I Sez.): politica in materia di remunerazione

Elenco Contrari

SCHEDA	NOMINATIVO AZIONISTA	DELEGATO	NUMERO DI AZIONI TOTALE
2805	FIDELITY FUNDS SICAV	AGOSTINI ANTONIO	2.535.869
3342	FIDELITY INVESTMENT FUNDS - FIDELITY INDEX EUROPE	AGOSTINI ANTONIO	126.024
3339	FIDELITY INVESTMENT FUNDS - FIDELITY MONEYBUILDER WORLD INDEX FUND	AGOSTINI ANTONIO	64.669
2810	FIDELITY POC VALUE UNCONSTRAINED	AGOSTINI ANTONIO	358
1124	FIDELITY RUTLAND SQUARETRUST II: STRATEGIC ADVISERS INT F	AGOSTINI ANTONIO	568.100
1125	FIDELITY RUTLAND SQUARETRUST II: STRATEGIC ADVISERS INT F	AGOSTINI ANTONIO	751.622
2821	FIDELITY SAL ST FIDELITY GLOBAL EX US IN	AGOSTINI ANTONIO	500.679
2176	FIDELITY SALEM STREET TRUST FIDELITY SERIES GLOBAL EX U.S. INDEX FUND	AGOSTINI ANTONIO	651.989
74	FIDELITY SALEM STREET TRUST FIDELITY SAI INTERNATIONAL INDEXFUND	AGOSTINI ANTONIO	1.351.996
2175	FIDELITY SALEM STREET TRUST: FIDELITY FLEX INTERN INDEX FUND	AGOSTINI ANTONIO	23.038
2835	FIDELITY SALEM STREET TRUST: SPARTAN TOTAL INTERNATIONAL INDEX FUND	AGOSTINI ANTONIO	101.618
2846	FIDELITY UCITS II ICAV	AGOSTINI ANTONIO	618
2847	FIDELITY UCITS II ICAV	AGOSTINI ANTONIO	1.364
3604	FIDUCIARY TRUST COMPANY INTERNATIONAL AS	AGOSTINI ANTONIO	334
247	FIRE AND POLICE PENSION ASSOCIATION OF COLORADO	AGOSTINI ANTONIO	46.794
2819	FIRST TRUST EUROPE ALPHADEX FUND	AGOSTINI ANTONIO	163.034
2860	FIRST TRUST EUROZONE ALPHADEX ETF	AGOSTINI ANTONIO	29.354
2836	FIRST TRUST HORIZON MANAGED VOLATILITY D	AGOSTINI ANTONIO	21.715
1663	FLEXIBLE PORTFOLIO	AGOSTINI ANTONIO	70.000
3262	FLEXSHARES STOXX GLOBAL ESG IMPACT INDEX	AGOSTINI ANTONIO	5.838
394	FLORIDA RETIREMENT SYSTEM	AGOSTINI ANTONIO	8.540
393	FLORIDA RETIREMENT SYSTEM	AGOSTINI ANTONIO	120.264
396	FLORIDA RETIREMENT SYSTEM	AGOSTINI ANTONIO	1.335.831
793	FLORISSIME EQUILIBRE RO	AGOSTINI ANTONIO	2.051
2013	FLOURISH INVESTMENT CORPORATION	AGOSTINI ANTONIO	220.537
2012	FLOURISH INVESTMENT CORPORATION	AGOSTINI ANTONIO	1.025.512

ASSEMBLEA ORDINARIA

10 MAGGIO 2018

Segreteria Societaria - Ufficio Titoli



Unica convocazione

Esito della votazione sul punto 3

Relazione sulla remunerazione (I Sez.): politica in materia di remunerazione

Elenco Contrari

SCHEDA	NOMINATIVO AZIONISTA	DELEGATO	NUMERO DI AZIONI TOTALE
3073	FONDS DE RESERVE POUR LES RETRAITES	AGOSTINI ANTONIO	82.248
1273	FONDS PRIVE GPD ACTIONS INTERNATIONALES	AGOSTINI ANTONIO	90.000
248	FPCF SSGA EDHEC	AGOSTINI ANTONIO	1.896
2045	FRANCISCAN ALLIANCE, INC	AGOSTINI ANTONIO	68.011
2046	FRANCISCAN ALLIANCE, INC	AGOSTINI ANTONIO	148.223
1304	FRANKLIN TEMPLETON ETF TRUST - FRANKLIN FTSE EUROPE ETF	AGOSTINI ANTONIO	27.678
1306	FRANKLIN TEMPLETON ETF TRUST - FRANKLIN FTSE EUROPE HEDGED ETF	AGOSTINI ANTONIO	8.631
1305	FRANKLIN TEMPLETON ETF TRUST - FRANKLIN FTSE ITALY ETF	AGOSTINI ANTONIO	14.946
2257	FRESNO COUNTY EMPLOYEES' RETIREMENT ASSOCIATION	AGOSTINI ANTONIO	53.467
154	FT DOW JONES GLOBAL SEL DIV IND FD	AGOSTINI ANTONIO	323.817
3403	FTSE ALL WORLD INDEX FUND	AGOSTINI ANTONIO	161.762
3377	FU715 FONDS INDUSTRIELLE ALLIANCE	AGOSTINI ANTONIO	44.435
2970	GA FUND L	AGOSTINI ANTONIO	5.547
1513	GAM INV MGMT (SWITZ) AG ON BEHALF OF SWIF EUROPE EQUITY INDEX	AGOSTINI ANTONIO	4.632
1347	GAM INV MGMT (SWITZERLAND) AG ON BEHALF OF GAM INSTITUTIONAL	AGOSTINI ANTONIO	9.000
1627	GAM INV MGT(SWI)AG OBO ZUR INV IN FDS-ZIF AKTIEN EUROPA PASSIV	AGOSTINI ANTONIO	97.921
1504	GAM INVESTMENT MANAGEMENT (SWITZERLAND) AG	AGOSTINI ANTONIO	110.106
3722	GAM INVESTMENT MNGT. (SWITZERLAND) AG ALS FONDSLEITUNG FUR DEN JB INST BVG/LPP 25 PLL	AGOSTINI ANTONIO	114.185
1506	GAM INVST MANAG (SWITZ) AG VI VORSORGEINV VI CORE AKTN AUSLAND	AGOSTINI ANTONIO	3.300
1695	GAM MULTISTOCK	AGOSTINI ANTONIO	1.343.177
1703	GAM STAR (LUX)	AGOSTINI ANTONIO	67.412
1702	GAM STAR (LUX)	AGOSTINI ANTONIO	655.643
493	GAM TLNTM EURPE LNG/SHRT FD C/O HARNEYS SERVICES, (CAYMAN) LIMITED	AGOSTINI ANTONIO	18.318
703	GARAU CLAUDIO		1.591
2308	GARD COMMON CONTRACTUAL FUND	AGOSTINI ANTONIO	10.184
2701	GEN VMIX DYNAMIC PROTECT 80 C/O BNPP SCA	CARDINALI LUIGI	74.608

ASSEMBLEA ORDINARIA

10 MAGGIO 2018

Segreteria Societaria - Ufficio Titoli



Unica convocazione

Esito della votazione sul punto 3

Relazione sulla remunerazione (I Sez.): politica in materia di remunerazione

Elenco Contrari

SCHEDA	NOMINATIVO AZIONISTA	DELEGATO	NUMERO DI AZIONI TOTALE
1800	GENERAL CONFERENCE CORPORATION OF SEVENTH DAY ADVENTISTS	AGOSTINI ANTONIO	100.562
1310	GENERAL ELECTRIC PENSION TRUST	AGOSTINI ANTONIO	139.333
1311	GENERAL ELECTRIC PENSION TRUST	AGOSTINI ANTONIO	215.125
2693	GENERALI AKTIV MIX ERTRAG	CARDINALI LUIGI	2.374
2733	GENERALI AMBITION	CARDINALI LUIGI	200.000
2714	GENERALI INVESTMENTS SICAV	CARDINALI LUIGI	14.363
2694	GENERALI INVESTMENTS SICAV	CARDINALI LUIGI	77.057
2711	GENERALI INVESTMENTS SICAV	CARDINALI LUIGI	198.000
2713	GENERALI INVESTMENTS SICAV	CARDINALI LUIGI	500.000
2695	GENERALI INVESTMENTS SICAV	CARDINALI LUIGI	1.690.193
2710	GENERALI MULTIPORTFOLIO SOLUTIONS SICAV	CARDINALI LUIGI	6.248
2712	GENERALI MULTIPORTFOLIO SOLUTIONS SICAV	CARDINALI LUIGI	9.650
2708	GENERALI SMART FUNDS SICAV	CARDINALI LUIGI	25.504
2709	GENERALI SMART FUNDS SICAV	CARDINALI LUIGI	40.282
556	GEOMETRIC FUNDS LLC	AGOSTINI ANTONIO	15
743	GERER MULTIFACTORIEL EURO	AGOSTINI ANTONIO	10.000
68	GFXF GLOBEFLXINTLALLCAPTR	AGOSTINI ANTONIO	105.400
2707	GID FONDS AVAOT	CARDINALI LUIGI	76.701
2703	GID FONDS AVAOT 2	CARDINALI LUIGI	35.003
2700	GID FONDS AVAOT 3	CARDINALI LUIGI	12.440
2698	GID FONDS CEAOT	CARDINALI LUIGI	816.970
2704	GID FONDS DLAET	CARDINALI LUIGI	93.290
2705	GID FONDS GLAKOR	CARDINALI LUIGI	137.775
2706	GID FONDS GPRET MULTIFLEX	CARDINALI LUIGI	2.237
2697	GID FONDS GPRET MULTIFLEX II	CARDINALI LUIGI	4.762
2702	GID FONDS GVMET	CARDINALI LUIGI	36.975

ASSEMBLEA ORDINARIA

10 MAGGIO 2018

Segreteria Societaria - Ufficio Titoli



Unica convocazione

Esito della votazione sul punto 3

Relazione sulla remunerazione (I Sez.): politica in materia di remunerazione

Elenco Contrari

SCHEDA	NOMINATIVO AZIONISTA	DELEGATO	NUMERO DI AZIONI TOTALE
2699	GID-FONDS ALAET	CARDINALI LUIGI	530.300
2680	GIE ALLEANZA OBBLIGAZIONARIO	CARDINALI LUIGI	1.024.782
2681	GIE ALTO AZIONARIO	CARDINALI LUIGI	48.158
2732	GIE GEN EURO ACTIONS	CARDINALI LUIGI	72.015
3095	GIVI GLOBAL EQUITY FUND CLT AC	AGOSTINI ANTONIO	28.070
488	GLG EUROPEAN LONG SHORT FUND MAPLES CORPORATE SERVICES LIMITED	AGOSTINI ANTONIO	14.093
487	GLG EUROPEAN LONG-SHORT MASTER FUND LTD MAPLES CORPORATE SERVICES LIMITED	AGOSTINI ANTONIO	10.288
2559	GLOB DIVERSIFIED MULTIASET	AGOSTINI ANTONIO	23.734
57	GLOBAL ATLANTIC GOLDMAN SACHSGLOBALEQUITY INSIGHTS PORTFOLIO	AGOSTINI ANTONIO	15.416
1048	GLOBAL DIVIDEND CLASS (SETANTA)	AGOSTINI ANTONIO	240.588
1052	GLOBAL EQUITY CLASS (SETANTA)	AGOSTINI ANTONIO	20.301
2572	GLOBAL HIGH INCOME EQ FD	AGOSTINI ANTONIO	63.170
494	GM TLNTM ENHCD ERP LNG/SHRT FD C/O HARNEYS SERVICES (CAYMAN)LIMITED	AGOSTINI ANTONIO	282.438
1206	GMAM GROUP PENSION TRUST II	AGOSTINI ANTONIO	125.830
1205	GMAM GROUP PENSION TRUST III	AGOSTINI ANTONIO	499.578
2023	GMO BENCHMARK-FREE FUND	AGOSTINI ANTONIO	3.475
1345	GMO INTERNATIONAL EQUITY FUND	AGOSTINI ANTONIO	3.284
1683	GOLDMAN SACHS FUNDS	AGOSTINI ANTONIO	6.373
1685	GOLDMAN SACHS FUNDS	AGOSTINI ANTONIO	2.646.553
1684	GOLDMAN SACHS FUNDS	AGOSTINI ANTONIO	2.729.615
3264	GOLDMAN SACHS INTERNATIONAL EQUITY INSIGHTS FUND	AGOSTINI ANTONIO	1.293.216
1182	GOLDMAN SACHS TRST II-GOLDMAN SACHS MULTI-MNGR GLOBAL EQT FUND	AGOSTINI ANTONIO	2.488
3266	GOLDMAN SACHS TRUST - GOLDMAN SACHS INTE	AGOSTINI ANTONIO	13.633
1184	GOLDMAN SACHS TRUST- GOLDMAN SACHS GLOBAL MANAGED BETA FUND	AGOSTINI ANTONIO	3.938
3265	GOLDMAN SACHS TRUST-GOLDMAN SACHS INTERNATIONAL TAX MANAGED EQUITY FUND	AGOSTINI ANTONIO	355.405
3263	GOLDMAN SACHS VARIABLE INS TRUST - G SACHS STRATEGIC INTER EQUITY FUND	AGOSTINI ANTONIO	50.767

ASSEMBLEA ORDINARIA

10 MAGGIO 2018

Segreteria Societaria - Ufficio Titoli



Unica convocazione

Esito della votazione sul punto 3

Relazione sulla remunerazione (I Sez.): politica in materia di remunerazione

Elenco Contrari

SCHEDA	NOMINATIVO AZIONISTA	DELEGATO	NUMERO DI AZIONI TOTALE
557	GOTHAM CAPITAL V LLC	AGOSTINI ANTONIO	744
3289	GOVERNMENT SUPERANNUATION FUND	AGOSTINI ANTONIO	174.070
892	GRD 18 ACTIONS	AGOSTINI ANTONIO	51.546
160	GREAT WEST INTERNATIONAL INDEX FUND	AGOSTINI ANTONIO	160.913
779	GROUPAMA ASSET MANAGEMENT	AGOSTINI ANTONIO	89.763
895	GROUPAMA ASSET MANAGEMENT	AGOSTINI ANTONIO	159.737
1051	GROWTH AND INCOME CLASS (GWLIM)	AGOSTINI ANTONIO	20.929
1047	GROWTH AND INCOME FUND (GWLIM)	AGOSTINI ANTONIO	734
177	GS ACTIVE BETA INTL EQUITY ETF	AGOSTINI ANTONIO	37.881
178	GS ACTIVEBETA EUROPE ETF	AGOSTINI ANTONIO	6.031
266	GS KOKUSAI EQTY MASTER FD BNYMTCIL	AGOSTINI ANTONIO	135.944
27	GS TACS MARKET CONTINUOUS INTERNATIONAL	AGOSTINI ANTONIO	253.680
1416	GTA PANTHER FUND L.P	AGOSTINI ANTONIO	18.793
2033	GUIDESTONE FUNDS INTERNATIONAL EQUITY FUND	AGOSTINI ANTONIO	100.000
2032	GUIDESTONE FUNDS INTERNATIONAL EQUITY FUND	AGOSTINI ANTONIO	104.985
3124	H.E.S.T. AUSTRALIA LIMITED	AGOSTINI ANTONIO	4.590
3126	H.E.S.T. AUSTRALIA LIMITED	AGOSTINI ANTONIO	33.214
3122	H.E.S.T. AUSTRALIA LIMITED	AGOSTINI ANTONIO	60.481
2566	HALEVY A2	AGOSTINI ANTONIO	163.806
2565	HALEVY A3	AGOSTINI ANTONIO	220.000
2299	HALIFAX REGIONAL MUNICIPALITY MASTER TRUST	AGOSTINI ANTONIO	1.987
2297	HALIFAX REGIONAL MUNICIPALITY MASTER TRUST	AGOSTINI ANTONIO	5.811
2298	HALIFAX REGIONAL MUNICIPALITY MASTER TRUST	AGOSTINI ANTONIO	25.687
1321	HAND COMPOSITE EMPLOYEE BENEFIT TRUST	AGOSTINI ANTONIO	29.338
2874	HANG SENG BANK LIMITED - PRIVATE BANKING DIVISION	AGOSTINI ANTONIO	168.194
733	HARMO PLACEMENT 2	AGOSTINI ANTONIO	64.344

ASSEMBLEA ORDINARIA

10 MAGGIO 2018

Segreteria Societaria - Ufficio Titoli



Unica convocazione

Esito della votazione sul punto 3

Relazione sulla remunerazione (I Sez.): politica in materia di remunerazione

Elenco Contrari

SCHEDA	NOMINATIVO AZIONISTA	DELEGATO	NUMERO DI AZIONI TOTALE
1389	HARTFORD MULTIFACTOR LOW VOLATILITY INTERNATIONAL EQUITY ETF	AGOSTINI ANTONIO	1.797
1953	HBOS INTERNATIONAL INV FUNDS ICVC- EUROPEAN FUND	AGOSTINI ANTONIO	44.204
1114	HC CAPITAL TRUST - THE ESG GROWTH PORTFOLIO	AGOSTINI ANTONIO	29.606
1113	HC CAPITAL TRUST THE COMMODITY RETURNS STRATEGY PORTFOLIO	AGOSTINI ANTONIO	275.067
1115	HC CAPITAL TRUST- THE CATHOLIC SRI GROWTH PORTFOLIO	AGOSTINI ANTONIO	5.399
1112	HC CAPITAL TRUST- THE INSTITUTIONAL INTERNATIONAL EQUITY PTF	AGOSTINI ANTONIO	487.928
2133	HF FUND, LP	AGOSTINI ANTONIO	22.189
3713	HGIF GLOB EQ VOLATILY FO	AGOSTINI ANTONIO	199.871
1111	HIRTLE CALLAGHAN TRUST INTERNATIONAL EQUITY PORTFOLIO	AGOSTINI ANTONIO	216.469
1503	HONG KONG HOUSING AUTHORITY	AGOSTINI ANTONIO	157.124
271	HP INC MASTER TRUST	AGOSTINI ANTONIO	231.586
2340	HP INVEST COMMON CONTRACTUAL FUND	AGOSTINI ANTONIO	662.966
134	HRCR RPMT HAP RHUMBLINE EAFE	AGOSTINI ANTONIO	1.475
2077	HRW TESTAMENTARY TRUST NO 2	AGOSTINI ANTONIO	16.609
2875	HSBC COLLECTIVE INVESTMENT TRUST HSBC EURO MULTI ASSET INCOME FUND	AGOSTINI ANTONIO	41.132
3423	HSBC ETFS PLC	AGOSTINI ANTONIO	83.176
3422	HSBC ETFS PLC 1 28 NORTH WALL QUAY	AGOSTINI ANTONIO	153.405
3427	HSBC ETFS PLC 25/28 NORTH WALL QUAY	AGOSTINI ANTONIO	76.309
3416	HSBC EUROPEAN INDEX FUND	AGOSTINI ANTONIO	593.284
2294	HSBC GLOBAL EQUITY FUND.	AGOSTINI ANTONIO	142.861
3711	HSBC GLOBAL INVESTMENT FUNDS	AGOSTINI ANTONIO	11.202
3712	HSBC GLOBAL INVESTMENT FUNDS	AGOSTINI ANTONIO	11.293
3703	HSBC GLOBAL INVESTMENT FUNDS	AGOSTINI ANTONIO	16.297
3710	HSBC GLOBAL INVESTMENT FUNDS	AGOSTINI ANTONIO	39.592
3425	HSBC GLOBAL INVESTMENT FUNDS	AGOSTINI ANTONIO	46.117
3424	HSBC GLOBAL INVESTMENT FUNDS	AGOSTINI ANTONIO	150.521

ASSEMBLEA ORDINARIA 10 MAGGIO 2018

Segreteria Societaria - Ufficio Titoli



Unica convocazione

Esito della votazione sul punto 3

Relazione sulla remunerazione (I Sez.): politica in materia di remunerazione

Elenco Contrari

SCHEDA	NOMINATIVO AZIONISTA	DELEGATO	NUMERO DI AZIONI TOTALE
3702	HSBC GLOBAL INVESTMENT FUNDS	AGOSTINI ANTONIO	27.454
3578	HSBC GLOBAL RESOURCES ENERGY MOTHER FUND	AGOSTINI ANTONIO	82.794
2295	HSBC INTERNATIONAL EQUITY POOLED FUND	AGOSTINI ANTONIO	284.828
2881	HSBC MANAGED BALANCED FUND	AGOSTINI ANTONIO	5.551
2880	HSBC MANAGED GROWTH FUND	AGOSTINI ANTONIO	9.913
2879	HSBC MANAGED STABLE FUND	AGOSTINI ANTONIO	681
2877	HSBC MANAGED STABLE GROWTH FUND	AGOSTINI ANTONIO	1.007
2884	HSBC POOLED INVESTMENT FUND HSBC POOLED GLOBAL EQUITY FUND	AGOSTINI ANTONIO	31.286
2349	HSBC UCITS COMMON CONTRACTUAL FUND	AGOSTINI ANTONIO	12.794
2887	HTHK AS TRUSTEE OF MANULIFE EUROPEAN EQUITY FUND	AGOSTINI ANTONIO	743.230
2051	HUBBELL INCORPORATED MASTER PENSION TRUST	AGOSTINI ANTONIO	151
1055	HYDRO ONE PENSION PLAN .	AGOSTINI ANTONIO	405.073
879	I.2.C. ACTIONS	AGOSTINI ANTONIO	161.000
3386	IA CLARINGTON GLOBAL VALUE FUND	AGOSTINI ANTONIO	52.492
3156	IAG NRMA SUPERANNUATION PLAN	AGOSTINI ANTONIO	96.871
2306	IBM DIVERSIFIED GLOBAL EQUITY FUND	AGOSTINI ANTONIO	15.680
2307	IBM DIVERSIFIED GLOBAL EQUITY FUND	AGOSTINI ANTONIO	76.616
831	IBM FRANCE	AGOSTINI ANTONIO	47.000
832	IBM H	AGOSTINI ANTONIO	6.300
3217	IBM PERSONAL PENSION PLAN TRUST	AGOSTINI ANTONIO	146.777
3157	ICNSW INTERNATIONAL EQUITIES FUND	AGOSTINI ANTONIO	280.781
2260	ILLINOIS MUNICIPAL RETIREMENT FUND	AGOSTINI ANTONIO	49.343
2261	ILLINOIS MUNICIPAL RETIREMENT FUND	AGOSTINI ANTONIO	967.712
1073	IMPERIAL INTERNATIONAL EQUITY POOL	AGOSTINI ANTONIO	35.909
1072	IMPERIAL INTERNATIONAL EQUITY POOL	AGOSTINI ANTONIO	70.320
368	IN8 COP TREAS PWP RHUMBLINE MSCI	AGOSTINI ANTONIO	18.615

ASSEMBLEA ORDINARIA

10 MAGGIO 2018

Segreteria Societaria - Ufficio Titoli



Unica convocazione

Esito della votazione sul punto 3

Relazione sulla remunerazione (I Sez.): politica in materia di remunerazione

Elenco Contrari

SCHEDA	NOMINATIVO AZIONISTA	DELEGATO	NUMERO DI AZIONI TOTALE
1674	INDEXIQ	AGOSTINI ANTONIO	68.679
1673	INDEXIQ	AGOSTINI ANTONIO	93.244
410	INDIANA PUBLIC RETIREMENT SYSTEM	AGOSTINI ANTONIO	326.896
2575	INDOCAM FLAMME	AGOSTINI ANTONIO	36.930
789	INDOSUEZ ALLOCATION PEA	AGOSTINI ANTONIO	87.610
791	INDOSUEZ EUROPE PATRIMOINE	AGOSTINI ANTONIO	130.380
790	INDOSUEZ EUROPE RENDEMENT	AGOSTINI ANTONIO	74.443
3375	INDUSTRIAL ALLIANCE INSURANCE E FINANZIA	AGOSTINI ANTONIO	435.028
17	ING INVESTMENT MANAGEMENT	AGOSTINI ANTONIO	177.017
740	ING RENDEMENT EUROPE	AGOSTINI ANTONIO	90.000
3626	INT FUND MANAG SA RE HASPA MULTIINVEST C	AGOSTINI ANTONIO	40.500
1357	INTECH GLOBAL ALL COUNTRY ENHANCED INDEX FUND LLC	AGOSTINI ANTONIO	629
2151	INTER AMERICAN DEVELOPMENT BANK STAFF RETIREMENT FUND	AGOSTINI ANTONIO	76.638
447	INTERNATIONAL BANK FOR RECONSTRUCTION AND DEVELOPMENT	AGOSTINI ANTONIO	7.342
450	INTERNATIONAL BANK FOR RECONSTRUCTION AND DEVELOPMENT	AGOSTINI ANTONIO	9.382
453	INTERNATIONAL BANK FOR RECONSTRUCTION AND DEVELOPMENT	AGOSTINI ANTONIO	57.248
446	INTERNATIONAL BANK FOR RECONSTRUCTION AND DEVELOPMENT	AGOSTINI ANTONIO	15.972
449	INTERNATIONAL BANK FOR RECONSTRUCTION AND DEVELOPMENT	AGOSTINI ANTONIO	20.958
452	INTERNATIONAL BANK FOR RECONSTRUCTION AND DEVELOPMENT	AGOSTINI ANTONIO	168.254
560	INTERNATIONAL EQUITIES FUND	AGOSTINI ANTONIO	12.220
21	INTERNATIONAL EQUITY FUND	AGOSTINI ANTONIO	100.848
3625	INTERNATIONAL FUND MANAGEMENT S.A. RE HASPA MULTIINVEST ERTRAG	AGOSTINI ANTONIO	2.160
3627	INTERNATIONAL FUND MANAGEMENT S.A. RE HASPA MULTIINVEST CHANCE	AGOSTINI ANTONIO	12.520
3628	INTERNATIONAL FUND MANAGEMENT S.A. RE HASPA MULTIINVEST CHANCE	AGOSTINI ANTONIO	33.990
3672	INTERNATIONAL FUND MANAGEMENT S.A. RE IF	AGOSTINI ANTONIO	800.000
3676	INTERNATIONAL FUND MANAGEMENT S.A. RE GLO	AGOSTINI ANTONIO	4.300

ASSEMBLEA ORDINARIA

10 MAGGIO 2018

Segreteria Societaria - Ufficio Titoli



Unica convocazione

Esito della votazione sul punto 3

Relazione sulla remunerazione (I Sez.): politica in materia di remunerazione

Elenco Contrari

SCHEDA	NOMINATIVO AZIONISTA	DELEGATO	NUMERO DI AZIONI TOTALE
3673	INTERNATIONAL FUND MANGEMENT S.A. RE IFM	AGOSTINI ANTONIO	165.000
2603	INVESCO ASSET MANAGEMENT LIM.	AGOSTINI ANTONIO	114.609
2263	INVESTMENT MASTER TRUST OF EXELIS INC.	AGOSTINI ANTONIO	157.664
460	IOWA PUBLIC EMPLOYEES RETIREMENT SYSTEM	AGOSTINI ANTONIO	11.888
3068	IPA CORPORATE ACTIONS AND INCOME	AGOSTINI ANTONIO	32.545
3000	IPAC SPEC INV STR INT SHARE STR no 9	AGOSTINI ANTONIO	118.141
2997	IPAC SPEC INV STR INT SHARESTRATEGY NO 1	AGOSTINI ANTONIO	7.034
2424	IPM UMBRELLA FUND	AGOSTINI ANTONIO	11.356
2423	IPM UMBRELLA FUND	AGOSTINI ANTONIO	13.428
175	IQ 50 PERCENT HEDGED FTSE EURO ETF	AGOSTINI ANTONIO	42.692
174	IQ 50 PERCENT HEDGED FTSE INTL ETF	AGOSTINI ANTONIO	92.813
137	IQ GLOBAL RESOURCES ETF	AGOSTINI ANTONIO	21.915
573	IRISH LIFE ASSURANCE PLC	AGOSTINI ANTONIO	120
577	IRISH LIFE ASSURANCE PLC	AGOSTINI ANTONIO	1.087
571	IRISH LIFE ASSURANCE PLC	AGOSTINI ANTONIO	1.249
572	IRISH LIFE ASSURANCE PLC	AGOSTINI ANTONIO	1.515
583	IRISH LIFE ASSURANCE PLC	AGOSTINI ANTONIO	4.082
579	IRISH LIFE ASSURANCE PLC	AGOSTINI ANTONIO	6.705
580	IRISH LIFE ASSURANCE PLC	AGOSTINI ANTONIO	8.672
578	IRISH LIFE ASSURANCE PLC	AGOSTINI ANTONIO	10.609
574	IRISH LIFE ASSURANCE PLC	AGOSTINI ANTONIO	17.023
576	IRISH LIFE ASSURANCE PLC	AGOSTINI ANTONIO	18.377
581	IRISH LIFE ASSURANCE PLC	AGOSTINI ANTONIO	29.638
575	IRISH LIFE ASSURANCE PLC	AGOSTINI ANTONIO	30.188
582	IRISH LIFE ASSURANCE PLC	AGOSTINI ANTONIO	33.630
569	IRISH LIFE ASSURANCE PLC	AGOSTINI ANTONIO	48.668

ASSEMBLEA ORDINARIA

10 MAGGIO 2018

Segreteria Societaria - Ufficio Titoli



Unica convocazione

Esito della votazione sul punto 3

Relazione sulla remunerazione (I Sez.): politica in materia di remunerazione

Elenco Contrari

SCHEDA	NOMINATIVO AZIONISTA	DELEGATO	NUMERO DI AZIONI TOTALE
566	IRISH LIFE ASSURANCE PLC	AGOSTINI ANTONIO	81.542
567	IRISH LIFE ASSURANCE PLC	AGOSTINI ANTONIO	118.392
584	IRISH LIFE ASSURANCE PLC	AGOSTINI ANTONIO	226.165
568	IRISH LIFE ASSURANCE PLC	AGOSTINI ANTONIO	467.058
570	IRISH LIFE ASSURANCE PLC	AGOSTINI ANTONIO	576.241
3399	IRISH LIFE ASSURANCE PLC	AGOSTINI ANTONIO	37.957
565	IRISH LIFE ASSURANCE.	AGOSTINI ANTONIO	14.134
562	IRISH LIFE ASSURANCE.	AGOSTINI ANTONIO	14.523
563	IRISH LIFE ASSURANCE.	AGOSTINI ANTONIO	58.273
564	IRISH LIFE ASSURANCE.	AGOSTINI ANTONIO	1.043.870
1035	IUOE LOCAL 793 MEMBERS PENSION BENEFIT TRUST OF ONTARIO	AGOSTINI ANTONIO	40.241
110	IVY PROSHARES MSCI ACWI INDEX FUND	AGOSTINI ANTONIO	3.810
2179	IWA - FOREST INDUSTRY LONG TERM DISABILITY PLAN	AGOSTINI ANTONIO	115.200
751	IXIS EURO ACTIONS	AGOSTINI ANTONIO	357.533
2578	IXIS FLAMME	AGOSTINI ANTONIO	51.124
586	JANUS CAPITAL FUNDS PLC - JANUS GLOBAL ADAPTIVE MULTI-ASSET FUND	AGOSTINI ANTONIO	251
585	JANUS CAPITAL FUNDS PLC.	AGOSTINI ANTONIO	7.888
1350	JANUS CAPITAL MANAGEMENT LLC	AGOSTINI ANTONIO	166
1424	JANUS HANDERSON ADAPTIVE GLOBAL ALLOCATION FUND	AGOSTINI ANTONIO	1.111
2982	JANUS HEND INSTIT EUROP INDEX OPP FUND	AGOSTINI ANTONIO	216.718
1348	JANUS HENDERSON SG GLOBAL QUALITY INCOME ETF	AGOSTINI ANTONIO	2.893
1263	JAPAN TRU SERV BK, LTD. ATF SMTB GBL QUANTITATIVE EQ MOTHER FD	AGOSTINI ANTONIO	68.832
587	JAPAN TRUSTEE SERVICES BANK LTD. AS TRUSTEE FOR STB GS GLOBAL (EX JAPAN) QUANT EQUIT	AGOSTINI ANTONIO	70.983
2801	JAPAN TRUSTEE SERVICES BANK LTD	AGOSTINI ANTONIO	13.025
2820	JAPAN TRUSTEE SERVICES BANK LTD	AGOSTINI ANTONIO	26.128
3236	JNL/MELLON CAPITAL INTNAL INDEX FUND	AGOSTINI ANTONIO	333.291

ASSEMBLEA ORDINARIA

10 MAGGIO 2018

Segreteria Societaria - Ufficio Titoli



Unica convocazione

Esito della votazione sul punto 3

Relazione sulla remunerazione (I Sez.): politica in materia di remunerazione

Elenco Contrari

SCHEDA	NOMINATIVO AZIONISTA	DELEGATO	NUMERO DI AZIONI TOTALE
1355	JNL/MELLON CAPITAL MSCI WORLD INDEX FUND	AGOSTINI ANTONIO	22.781
588	JOHN HANCOCK FUNDS II GLOBAL ABSOLUTE RETURN STRATEGIES FUND	AGOSTINI ANTONIO	1.554.926
589	JOHN HANCOCK FUNDS II INTERNATIONAL STRATEGIC EQUITY ALLOCATION FUND	AGOSTINI ANTONIO	570.183
1141	JOHN HANCOCK FUNDS II STRATEGIC EQUITY ALLOCATION FUND	AGOSTINI ANTONIO	934.435
591	JOHN HANCOCK FUNDS III INTERNATIONAL VALUE EQUITY FUND	AGOSTINI ANTONIO	220.119
592	JOHN HANCOCK GLOBAL FOCUSED STRATEGIES FUND	AGOSTINI ANTONIO	23.067
1824	JOHN HANCOCK LIFE AND HEALTH INSURANCE COMPANY	AGOSTINI ANTONIO	7.270
1196	JOHN HANCOCK LIFE AND HEALTH INSURANCE COMPANY	AGOSTINI ANTONIO	124.557
1140	JOHN HANCOCK VAR INS TRUST STRATEGIC EQUITY ALLOCATION TRUST	AGOSTINI ANTONIO	587.642
1225	JP TR SERV BK LTD ATF MATB MSCI KOKUSAI INDEX MOTHER F	AGOSTINI ANTONIO	29.523
1253	JP TRU SVCS BK,LTD.AS TRU FOR RB AM GLOB EQ MACRO FR MR FD	AGOSTINI ANTONIO	7.110
3612	JPM FUND ICVC-JPM MULTI-ASSET INCOME FD	AGOSTINI ANTONIO	36.559
3171	JPMORGAN CHASE BANK - PB - CANADA PARTNERSHIPS	AGOSTINI ANTONIO	32.755
3695	JPMORGAN DIVERS RETURN EU EQUIT ETF	AGOSTINI ANTONIO	31.864
3691	JPMORGAN DIVERSIFIED RETURN INTERNAZIONA	AGOSTINI ANTONIO	48.480
3440	JPMORGAN EUROPE STRATEGIC DIVIDEND FUND	AGOSTINI ANTONIO	48.259
3671	JPMORGAN EUROPEAN INVESTMENT TRUST PLC	AGOSTINI ANTONIO	131.785
3809	JPMORGAN FUNDS	AGOSTINI ANTONIO	72.494
3806	JPMORGAN FUNDS	AGOSTINI ANTONIO	17.398
3769	JPMORGAN FUNDS (IRELAND) ICAV	AGOSTINI ANTONIO	2.093
3770	JPMORGAN FUNDS (IRELAND) ICAV	AGOSTINI ANTONIO	3.967
3690	JPMORGAN GLOBAL RESEARCH ENHANCED INDEX FUND	AGOSTINI ANTONIO	160.210
3694	JPMORGAN INCOME BUILDER FUND	AGOSTINI ANTONIO	2.763
3686	JPMORGAN INCOME BUILDER FUND	AGOSTINI ANTONIO	590.199
3605	JPMORGAN INT OPPORTUNITIES PORTFOLIO	AGOSTINI ANTONIO	1.414
3807	JPMORGAN INVESTMENT FUNDS	AGOSTINI ANTONIO	27.841

ASSEMBLEA ORDINARIA

10 MAGGIO 2018

Segreteria Societaria - Ufficio Titoli



Unica convocazione

Esito della votazione sul punto 3

Relazione sulla remunerazione (I Sez.): politica in materia di remunerazione

Elenco Contrari

SCHEDA	NOMINATIVO AZIONISTA	DELEGATO	NUMERO DI AZIONI TOTALE
3805	JPMORGAN INVESTMENT FUNDS	AGOSTINI ANTONIO	1.032.536
3808	JPMORGAN INVESTMENT FUNDS	AGOSTINI ANTONIO	1.753.382
3439	JPMORGAN MULTI INCOME FUND	AGOSTINI ANTONIO	211.405
3621	JPMORGAN SAR EUROPEAN FUND	AGOSTINI ANTONIO	188.833
1780	KAISER FOUNDATION HOSPITALS	AGOSTINI ANTONIO	69.378
1777	KAISER PERMANENTE GROUP TRUST	AGOSTINI ANTONIO	229.471
1109	KAISER PERMANENTE GROUP TRUST	AGOSTINI ANTONIO	884.195
1381	KANSAS PUBLIC EMPLOYEES RETIREMENT SYSTEM	AGOSTINI ANTONIO	829.265
22	KAPITALFORENINGEN EMD INVEST GLOBALE AKTIER II	AGOSTINI ANTONIO	9.973
23	KAPITALFORENINGEN EMD INVEST GLOBALE AKTIER III	AGOSTINI ANTONIO	4.434
3468	KIWI INVEST MAN WHOLESAL CORE GLOBAL FD	AGOSTINI ANTONIO	5.905
2408	KOMMUNAL LANDSPENSJONSKASSE GJENSIDIG FORSIKRINGSELSKAP	AGOSTINI ANTONIO	216.940
844	L.S. DYNAMIQUE	AGOSTINI ANTONIO	7.972
846	LATECOERE A	AGOSTINI ANTONIO	4.725
1172	LAZARD ASSET MANAGEMENT LLC	AGOSTINI ANTONIO	86
775	LCL ACTIONS EURO CORE+	AGOSTINI ANTONIO	62.163
776	LCL ACTIONS EURO RESTRUCTURAT EURO	AGOSTINI ANTONIO	3.211
778	LCL ACTIONS EUROPE MAX DIV.	AGOSTINI ANTONIO	15
774	LCL ACTIONS FRANCE CORE PLUS	AGOSTINI ANTONIO	100.362
2392	LEGAL & GENERAL AUTHORISED CONTRACTUAL SCHEME	AGOSTINI ANTONIO	38.340
2363	LEGAL & GENERAL EUROPEAN EQUITY INCOME FUND	AGOSTINI ANTONIO	661.000
2381	LEGAL & GENERAL FUTURE WORLD EQUITY FACTORS INDEX FUND	AGOSTINI ANTONIO	13.786
2358	LEGAL & GENERAL GLOBAL EQUITY INDEX FUND	AGOSTINI ANTONIO	8.904
2378	LEGAL & GENERAL ICAV	AGOSTINI ANTONIO	3.961
2379	LEGAL & GENERAL ICAV	AGOSTINI ANTONIO	31.686
2115	LEGAL & GENERAL MSCI EAFE FUND, LLC	AGOSTINI ANTONIO	89.905

ASSEMBLEA ORDINARIA

10 MAGGIO 2018

Segreteria Societaria - Ufficio Titoli



Unica convocazione

Esito della votazione sul punto 3

Relazione sulla remunerazione (I Sez.): politica in materia di remunerazione

Elenco Contrari

SCHEDA	NOMINATIVO AZIONISTA	DELEGATO	NUMERO DI AZIONI TOTALE
2143	LEGAL & GENERAL MSCI EAFE SL FUND, LLC	AGOSTINI ANTONIO	89.850
610	LEGAL AND GENERAL ASSURANCE PENSIONS MANAGEMENT LIMITED	AGOSTINI ANTONIO	1.698
613	LEGAL AND GENERAL ASSURANCE PENSIONS MANAGEMENT LIMITED	AGOSTINI ANTONIO	7.327
605	LEGAL AND GENERAL ASSURANCE PENSIONS MANAGEMENT LIMITED	AGOSTINI ANTONIO	7.780
600	LEGAL AND GENERAL ASSURANCE PENSIONS MANAGEMENT LIMITED	AGOSTINI ANTONIO	13.541
609	LEGAL AND GENERAL ASSURANCE PENSIONS MANAGEMENT LIMITED	AGOSTINI ANTONIO	37.241
603	LEGAL AND GENERAL ASSURANCE PENSIONS MANAGEMENT LIMITED	AGOSTINI ANTONIO	88.073
604	LEGAL AND GENERAL ASSURANCE PENSIONS MANAGEMENT LIMITED	AGOSTINI ANTONIO	88.408
596	LEGAL AND GENERAL ASSURANCE PENSIONS MANAGEMENT LIMITED	AGOSTINI ANTONIO	88.897
615	LEGAL AND GENERAL ASSURANCE PENSIONS MANAGEMENT LIMITED	AGOSTINI ANTONIO	102.528
607	LEGAL AND GENERAL ASSURANCE PENSIONS MANAGEMENT LIMITED	AGOSTINI ANTONIO	115.849
598	LEGAL AND GENERAL ASSURANCE PENSIONS MANAGEMENT LIMITED	AGOSTINI ANTONIO	122.207
597	LEGAL AND GENERAL ASSURANCE PENSIONS MANAGEMENT LIMITED	AGOSTINI ANTONIO	137.494
606	LEGAL AND GENERAL ASSURANCE PENSIONS MANAGEMENT LIMITED	AGOSTINI ANTONIO	153.183
614	LEGAL AND GENERAL ASSURANCE PENSIONS MANAGEMENT LIMITED	AGOSTINI ANTONIO	169.770
599	LEGAL AND GENERAL ASSURANCE PENSIONS MANAGEMENT LIMITED	AGOSTINI ANTONIO	261.652
611	LEGAL AND GENERAL ASSURANCE PENSIONS MANAGEMENT LIMITED	AGOSTINI ANTONIO	266.000
612	LEGAL AND GENERAL ASSURANCE PENSIONS MANAGEMENT LIMITED	AGOSTINI ANTONIO	312.381
616	LEGAL AND GENERAL ASSURANCE PENSIONS MANAGEMENT LIMITED	AGOSTINI ANTONIO	336.501
601	LEGAL AND GENERAL ASSURANCE PENSIONS MANAGEMENT LIMITED	AGOSTINI ANTONIO	2.019.687
608	LEGAL AND GENERAL ASSURANCE PENSIONS MANAGEMENT LIMITED	AGOSTINI ANTONIO	9.248.759
618	LEGAL AND GENERAL ASSURANCE SOCIETY LIMITED	AGOSTINI ANTONIO	12.381
617	LEGAL AND GENERAL ASSURANCE SOCIETY LIMITED	AGOSTINI ANTONIO	190.000
619	LEGAL AND GENERAL COLLECTIVE INVESTMENT TRUST.	AGOSTINI ANTONIO	411.475
1102	LEGG MASON DEVELOPED EX-US DIVERSIFIED CORE ETF	AGOSTINI ANTONIO	3.930
1968	LEGG MASON FUNDS ICVC-LEGG MASON IF MARTIN CURRIE EU EQ IN FND	AGOSTINI ANTONIO	34.126

ASSEMBLEA ORDINARIA

10 MAGGIO 2018

Segreteria Societaria - Ufficio Titoli



Unica convocazione

Esito della votazione sul punto 3

Relazione sulla remunerazione (I Sez.): politica in materia di remunerazione

Elenco Contrari

SCHEDA	NOMINATIVO AZIONISTA	DELEGATO	NUMERO DI AZIONI TOTALE
620	LEGG MASON INC.	AGOSTINI ANTONIO	1.034
1382	LEGG MASON PART EQ TR-LEGG MASON BATTERYMARCH GLB EQ F	AGOSTINI ANTONIO	62.269
3391	LEGG MASON QS INVESTORS GLOBAL EQUITY FU	AGOSTINI ANTONIO	6.202
1043	LEITH WHEELER INTERNATIONAL EQUITY PLUS FUND	AGOSTINI ANTONIO	30.206
3098	LGT SELECT FUNDS	AGOSTINI ANTONIO	15.228
2610	LIF - LYXOR MSCI EMU VALUE DR	AGOSTINI ANTONIO	185.659
2576	LION FLAMME	AGOSTINI ANTONIO	31.676
333	LLNS LLC AND LANS LLC DEFINED BENEFIT PLAN GROUP TRUST	AGOSTINI ANTONIO	262.566
352	LMCG GLOBAL MULTICAP FUND	AGOSTINI ANTONIO	488
759	LMDG ABSOLUTE RETURN	AGOSTINI ANTONIO	25.000
163	LMIF ARROWSTREET AC EX US	AGOSTINI ANTONIO	56.000
164	LMIF NUMERIC EUROPE CORE	AGOSTINI ANTONIO	42.650
2215	LOCKHEED MARTIN CORPORATION MASTER RETIREMENT TRUST	AGOSTINI ANTONIO	408
2214	LOCKHEED MARTIN CORPORATION MASTER RETIREMENT TRUST	AGOSTINI ANTONIO	75.283
909	LOMBARD ODIER FUNDS	AGOSTINI ANTONIO	329.500
722	LOMBARD ODIER PERSPECTIVE	AGOSTINI ANTONIO	92.220
3374	LONDON LIFE INSURANCE COMPANY	AGOSTINI ANTONIO	53.797
1038	LONDON LIFE INSURANCE COMPANY .	AGOSTINI ANTONIO	5.382
1041	LONDON LIFE INSURANCE COMPANY .	AGOSTINI ANTONIO	25.511
1040	LONDON LIFE INSURANCE COMPANY .	AGOSTINI ANTONIO	140.772
1037	LONDON LIFE INSURANCE COMPANY .	AGOSTINI ANTONIO	221.191
1039	LONDON LIFE INSURANCE COMPANY .	AGOSTINI ANTONIO	386.241
2264	LOS ANGELES CITY EMPLOYEES RETIREMENT SYSTEM	AGOSTINI ANTONIO	247.421
2265	LOS ANGELES CITY EMPLOYEES RETIREMENT SYSTEM	AGOSTINI ANTONIO	642.300
1385	LOS ANGELES COUNTY EMPLOYEES RETIREMENT ASSOCIATION	AGOSTINI ANTONIO	73.651
2335	LOTHIAN PENSION FUND	AGOSTINI ANTONIO	128.050

ASSEMBLEA ORDINARIA

10 MAGGIO 2018

Segreteria Societaria - Ufficio Titoli



Unica convocazione

Esito della votazione sul punto 3

Relazione sulla remunerazione (I Sez.): politica in materia di remunerazione

Elenco Contrari

SCHEDA	NOMINATIVO AZIONISTA	DELEGATO	NUMERO DI AZIONI TOTALE
2336	LOTHIAN PENSION FUND	AGOSTINI ANTONIO	835.722
371	LOUISIANA STATE ERS MONDRIAN LG CAP	AGOSTINI ANTONIO	1
370	LOUISIANA STATE ERS MSCI EXUS INDEX	AGOSTINI ANTONIO	1
2057	LSC SAVINGS TRUST	AGOSTINI ANTONIO	27.226
2118	LTW INVESTMENTS LLC	AGOSTINI ANTONIO	24.245
350	LUCENT TECHNOLOGIES INC DEFINED CONTRIBUTION PLAN MASTER TRUST	AGOSTINI ANTONIO	80.446
354	LUCENT TECHNOLOGIES INC MASTER PENSION TRUST	AGOSTINI ANTONIO	57.147
851	LV CHALLENGE	AGOSTINI ANTONIO	64.499
2611	LYXOR CORE MSCI EMU DR UCITS	AGOSTINI ANTONIO	225.845
2612	LYXOR CORE MSCI WORLD DR UCITS	AGOSTINI ANTONIO	2.511
2607	LYXOR EURO STOXX 300 DR	AGOSTINI ANTONIO	209.214
2613	LYXOR EURO STOXX 50 DR	AGOSTINI ANTONIO	114.987
2593	LYXOR EURO STOXX 50 DR UCITS	AGOSTINI ANTONIO	5.930.218
2596	LYXOR INDEX FUND EURO	AGOSTINI ANTONIO	6.565
2608	LYXOR INDEX FUND-LYXOR STOXX	AGOSTINI ANTONIO	381.067
3720	Lombard Odier Asset Management (Switzerland) SA	AGOSTINI ANTONIO	120.000
43	M1RF ARROWSTREET FOREIGNL	AGOSTINI ANTONIO	218.171
621	MACQUARIE INVESTMENT MANAGEMENT LIMITED.	AGOSTINI ANTONIO	1.291.620
622	MACQUARIE MULTI FACTOR FUND	AGOSTINI ANTONIO	40.529
169	MAJEDIE ASSET MANAGEMENT INTERNATIONAL INVESTMENT FUND COMPANY PLC	AGOSTINI ANTONIO	16.407
165	MAJEDIE ASSET UK INCOME FUND	AGOSTINI ANTONIO	1.691.258
265	MAN FUNDS PLC	AGOSTINI ANTONIO	5.060
491	MAN GLG TOPAZ LIMITED MAPLES CORPORATE SERVICES LIMITED	AGOSTINI ANTONIO	23.129
490	MAN MULTI-STRATEGY MASTER FUND MAPLES CORPORATE SERVICES LIMITES	AGOSTINI ANTONIO	3.653
687	MAN NUMERIC EUROPEAN ALPHA RESTRICTED MAPLESCORP SERVICES LTD	AGOSTINI ANTONIO	90.070
688	MAN NUMERIC INTERNATIONAL ALPHA C/O MAPLES CORPORATE SRVCS LTD	AGOSTINI ANTONIO	20.960

ASSEMBLEA ORDINARIA

10 MAGGIO 2018

Segreteria Societaria - Ufficio Titoli



Unica convocazione

Esito della votazione sul punto 3

Relazione sulla remunerazione (I Sez.): politica in materia di remunerazione

Elenco Contrari

SCHEDA	NOMINATIVO AZIONISTA	DELEGATO	NUMERO DI AZIONI TOTALE
489	MAN QUALIFYING INVESTOR FUNDS PLC MAN GLG ELS MASTER QIF	AGOSTINI ANTONIO	64.343
1626	MANULIFE ASSET MANAGEMENT INTERNATIONAL EQUITY II POOLED FUND	AGOSTINI ANTONIO	65.277
1625	MANULIFE ASSET MANAGEMENT INTERNATIONAL EQUITY INDEX POOLED F	AGOSTINI ANTONIO	83.828
3387	MANULIFE GLOBAL ENHANCED EQUITY FUND AQR	AGOSTINI ANTONIO	8.378
623	MANULIFE GLOBAL FUND.	AGOSTINI ANTONIO	72.023
3388	MANULIFE INTERNATIONAL VALUE EQUITY FUND	AGOSTINI ANTONIO	124.257
3389	MANULIFE INTL FOCUSED FUND	AGOSTINI ANTONIO	6.414
2272	MARSH AND MCLENNAN MASTER RETIREMENT TRUST	AGOSTINI ANTONIO	1.277
1970	MARTIN CURRIE PORTFOLIO INVESTMENT TRUST PLC	AGOSTINI ANTONIO	184.199
2220	MARY K MCQUISTON MCCA W	AGOSTINI ANTONIO	3.160
1838	MARYLAND STATE RETIREMENT & PENSION SYSTEM	AGOSTINI ANTONIO	18.280
1398	MARYLAND STATE RETIREMENT & PENSION SYSTEM	AGOSTINI ANTONIO	44.200
1392	MARYLAND STATE RETIREMENT & PENSION SYSTEM	AGOSTINI ANTONIO	51.708
1396	MARYLAND STATE RETIREMENT & PENSION SYSTEM	AGOSTINI ANTONIO	51.800
1397	MARYLAND STATE RETIREMENT & PENSION SYSTEM	AGOSTINI ANTONIO	86.963
1399	MARYLAND STATE RETIREMENT & PENSION SYSTEM	AGOSTINI ANTONIO	147.618
1393	MARYLAND STATE RETIREMENT & PENSION SYSTEM	AGOSTINI ANTONIO	169.746
1395	MARYLAND STATE RETIREMENT & PENSION SYSTEM	AGOSTINI ANTONIO	218.422
1394	MARYLAND STATE RETIREMENT & PENSION SYSTEM	AGOSTINI ANTONIO	280.911
3285	MASTER TRUST BANK OF JAPAN, LTD. PENSION	AGOSTINI ANTONIO	3.209.112
3462	MASTERFONDS BANTHUS	AGOSTINI ANTONIO	76.134
2585	MATMUT ACTIONS EURO	AGOSTINI ANTONIO	23.000
274	MCIC VERMONT A RECIPROCAL RISK RETENTION GROUP	AGOSTINI ANTONIO	41.151
624	MCKINLEY NON US DEVELOPED 130 30 GROWTH ONSHORE FUND LP C O MCKINLEY C.MGMT.LLC	AGOSTINI ANTONIO	49.831
1843	MEBA PENSION TRUST - DEFINED BENEFIT PLAN	AGOSTINI ANTONIO	11.600
470	MELE DOMENICO GIOVANNI BATTISTA	ROSANIA ELMAN	5

ASSEMBLEA ORDINARIA

10 MAGGIO 2018

Segreteria Societaria - Ufficio Titoli



Unica convocazione

Esito della votazione sul punto 3

Relazione sulla remunerazione (I Sez.): politica in materia di remunerazione

Elenco Contrari

SCHEDA	NOMINATIVO AZIONISTA	DELEGATO	NUMERO DI AZIONI TOTALE
1412	MERCER GLOBAL EQUITY FUND	AGOSTINI ANTONIO	276.133
1409	MERCER INTERNATIONAL EQUITY FUND	AGOSTINI ANTONIO	38.432
1822	MERCER NON-US CORE EQUITY FUND	AGOSTINI ANTONIO	619.796
2191	MERCER OSS TRUST	AGOSTINI ANTONIO	336.248
2190	MERCER PASSIVE INTERNATIONAL SHARES FUND	AGOSTINI ANTONIO	71.947
1411	MERCER QIF CCF	AGOSTINI ANTONIO	104.557
1415	MERCER QIF CCF	AGOSTINI ANTONIO	194.171
1418	MERCER QIF CCF	AGOSTINI ANTONIO	1.084.755
1814	MERCY HEALTH	AGOSTINI ANTONIO	60.329
1862	MERCY HEALTH RETIREMENT TRUST	AGOSTINI ANTONIO	16.554
416	MERCY INVESTMENT SERVICES INC	AGOSTINI ANTONIO	14.807
1264	MET INVESTOR SERIES TRUST-ALLIANC GLOBAL DYNAMIC ALL PTF	AGOSTINI ANTONIO	261.840
1420	MET INVESTORS SERIES TRUST- PANAGORA GLO DIVERSIFIED RISK PTF	AGOSTINI ANTONIO	3.981
902	METROPOLE GESTION	AGOSTINI ANTONIO	40.000
1201	METROPOLITAN LIFE INSURANCE COMPANY	AGOSTINI ANTONIO	82.376
2980	METROPOLITAN RENTASTRO	AGOSTINI ANTONIO	238.344
270	MG0F GLOBEFLEX INTL AC	AGOSTINI ANTONIO	27.600
1413	MGI FUNDS PLC	AGOSTINI ANTONIO	39.818
1414	MGI FUNDS PLC	AGOSTINI ANTONIO	184.283
1410	MGI FUNDS PLC	AGOSTINI ANTONIO	796.879
213	MI FONDS K10 SPK	AGOSTINI ANTONIO	73.329
214	MI FONDS K12 SPK	AGOSTINI ANTONIO	52.854
2221	MICHIGAN CATHOLIC CONFERENCE	AGOSTINI ANTONIO	3.823
2218	MICHIGAN CATHOLIC CONFERENCE MASTER PENSION TRUST	AGOSTINI ANTONIO	8.691
242	MILLPENCIL US LP	AGOSTINI ANTONIO	7.200
3189	MINE WEALTH AND WELLBEING SUPERANNUATION	AGOSTINI ANTONIO	77.390

ASSEMBLEA ORDINARIA

10 MAGGIO 2018

Segreteria Societaria - Ufficio Titoli



Unica convocazione

Esito della votazione sul punto 3

Relazione sulla remunerazione (I Sez.): politica in materia di remunerazione

Elenco Contrari

SCHEDA	NOMINATIVO AZIONISTA	DELEGATO	NUMERO DI AZIONI TOTALE
3328	MINEWORKERS PENSION SCHEME	AGOSTINI ANTONIO	923.318
3619	MINISTRY OF STRATEGY AND FINANCE	AGOSTINI ANTONIO	3.057
3261	MINISTRY OF STRATEGY AND FINANCE	AGOSTINI ANTONIO	220.875
3327	MISSOURI EDUCATION PENSION TRUST	AGOSTINI ANTONIO	199.356
3326	MISSOURI EDUCATION PENSION TRUST	AGOSTINI ANTONIO	525.885
683	MLC INVESTMENTS, MLC LIMITED	AGOSTINI ANTONIO	815.755
1922	MONETARY AUTHORITY OF SINGAPORE FUND	AGOSTINI ANTONIO	360.415
1839	MORGAN STANLEY INSTITUTIONAL FD TR - GLOBAL STRATEGIST PTF	AGOSTINI ANTONIO	10.807
1417	MORGAN STANLEY INSTITUTIONAL FUND TR- GL MULTI-ASSET INC PTF	AGOSTINI ANTONIO	348
3789	MORGAN STANLEY INVESTMENT FUNDS	AGOSTINI ANTONIO	530
3802	MORGAN STANLEY INVESTMENT FUNDS	AGOSTINI ANTONIO	2.158
3803	MORGAN STANLEY INVESTMENT FUNDS	AGOSTINI ANTONIO	17.875
3779	MORGAN STANLEY INVESTMENT FUNDS	AGOSTINI ANTONIO	2.606.506
2132	MS FUND LP	AGOSTINI ANTONIO	45.772
2812	MS HORIZONS MULTIATIVOS GLOBAL	AGOSTINI ANTONIO	203
2811	MS HORIZONS MULTIATIVOS GLOBAL	AGOSTINI ANTONIO	974
2093	MS TR AGREE UN VAR EMPL BEN PL UNIL US INC & ITS SUB & AFF	AGOSTINI ANTONIO	15.223
3184	MTBJ DAIDO LIFE FOREIGN EQUITY MOTHER FD	AGOSTINI ANTONIO	2.620
2609	MUL - LYXOR ITALIA EQUITY PIR	AGOSTINI ANTONIO	110.225
1699	MULTICOOPERATION SICAV	AGOSTINI ANTONIO	23.801
1701	MULTIFLEX SICAV	AGOSTINI ANTONIO	5.658
1704	MULTIFLEX SICAV	AGOSTINI ANTONIO	6.560
1700	MULTIFLEX SICAV	AGOSTINI ANTONIO	149.194
1697	MULTILABEL SICAV	AGOSTINI ANTONIO	100.000
1696	MULTIOPPORTUNITIES SICAV	AGOSTINI ANTONIO	191.288
788	MULTISMART ACTIONS EURO	AGOSTINI ANTONIO	868

ASSEMBLEA ORDINARIA

10 MAGGIO 2018

Segreteria Societaria - Ufficio Titoli



Unica convocazione

Esito della votazione sul punto 3

Relazione sulla remunerazione (I Sez.): politica in materia di remunerazione

Elenco Contrari

SCHEDA	NOMINATIVO AZIONISTA	DELEGATO	NUMERO DI AZIONI TOTALE
211	MVP HEALTH PLAN INC	AGOSTINI ANTONIO	4.200
2990	Mercer Unhedged Overseas Shares Trust	AGOSTINI ANTONIO	133.495
847	N 1 RENDEMENT USINOR	AGOSTINI ANTONIO	15.899
2359	NAT WEST BK AS TRUSTEE OF LEGAL & GENERAL EUROPEAN INDEX TR	AGOSTINI ANTONIO	1.500.760
2360	NAT WEST BK PLC AS TRUSTEE OF THE LEGAL & GENERAL INT IND TR	AGOSTINI ANTONIO	133.043
30	NATIONAL BANK TRUST	AGOSTINI ANTONIO	329.104
2171	NATIONAL COUNCIL FOR SOCIAL SECURITY FUND, P.R.C	AGOSTINI ANTONIO	18.876
2172	NATIONAL COUNCIL FOR SOCIAL SECURITY FUND, P.R.C	AGOSTINI ANTONIO	119.477
340	NATIONAL ELEVATOR INDUSTRY PENSION PLAN	AGOSTINI ANTONIO	118.100
3290	NATIONAL PROVIDENT FUND AS TRUSTEE OF TH	AGOSTINI ANTONIO	14.670
2233	NATIONAL RAILROAD RETIREMENT INVESTMENT TRUST	AGOSTINI ANTONIO	122.067
1969	NATIONAL TRUST FOR SCOTLAND	AGOSTINI ANTONIO	57.286
2319	NATIONAL WESTMINSTER BANK PLC AS TRUSTEE OF KES STRAT INV F	AGOSTINI ANTONIO	17.526
753	NATIXIS ACTIONS EUROPE SECTEURS	AGOSTINI ANTONIO	153.538
912	NATIXIS ASSET MANAGEMENT FUNDS	AGOSTINI ANTONIO	20.371
2300	NAV CANADA PENSION PLAN	AGOSTINI ANTONIO	19.560
3016	NAVARRRE INVESTISSEMENT	AGOSTINI ANTONIO	22.359
309	NBK HSBC EQ 2	AGOSTINI ANTONIO	190.946
311	NBK UBS EQ	AGOSTINI ANTONIO	42.869
829	NCB-ALAHLI EUROPE INDEX FUND	AGOSTINI ANTONIO	48.698
1374	NEBRASKA PUBLIC EMPLOYEES RETIREMENT SYSTEMS	AGOSTINI ANTONIO	718.051
1973	NEPTUNE INVESTMENT FUNDS - NEPTUNE EUROPEAN OPPORTUNITIES	AGOSTINI ANTONIO	398.709
2552	NESTLE FRANCE EQUILIBRE	AGOSTINI ANTONIO	29.235
746	NEUFLIZE ACTIONS EURO ISR	AGOSTINI ANTONIO	188.629
855	NEUFLIZE DYNAMIQUE ISR	AGOSTINI ANTONIO	23.382
854	NEUFLIZE EQUILIBRE ISR	AGOSTINI ANTONIO	63.600

ASSEMBLEA ORDINARIA

10 MAGGIO 2018

Segreteria Societaria - Ufficio Titoli



Unica convocazione

Esito della votazione sul punto 3

Relazione sulla remunerazione (I Sez.): politica in materia di remunerazione

Elenco Contrari

SCHEDA	NOMINATIVO AZIONISTA	DELEGATO	NUMERO DI AZIONI TOTALE
853	NEUFLIZE MODERE ISR	AGOSTINI ANTONIO	13.380
852	NEUFLIZE VIE OPPORTUNITES	AGOSTINI ANTONIO	45.000
3689	NEW MEXICO STATE INVESTMENT COUNCIL	AGOSTINI ANTONIO	103.864
3208	NEW YORK LIFE INSURANCE COMPANY	AGOSTINI ANTONIO	5.313
1615	NEW YORK STATE TEACHERS RETIREMENT SYSTEM	AGOSTINI ANTONIO	64.086
1614	NEW YORK STATE TEACHERS RETIREMENT SYSTEM	AGOSTINI ANTONIO	155.747
2184	NEW ZEALAND SUPERANNUATION FUND	AGOSTINI ANTONIO	69.845
2182	NEW ZEALAND SUPERANNUATION FUND	AGOSTINI ANTONIO	171.961
2183	NEW ZEALAND SUPERANNUATION FUND	AGOSTINI ANTONIO	286.833
2181	NEW ZEALAND SUPERANNUATION FUND	AGOSTINI ANTONIO	294.551
2274	NISSAN NORTH AMERICA, INC. EMPLOYEE RETIREMENT PL MSTR TRUST	AGOSTINI ANTONIO	59.262
121	NKB SI CUMULUS VALUE	AGOSTINI ANTONIO	26.875
122	NKB SI VALUE AKTIER	AGOSTINI ANTONIO	379.131
125	NKB SI VALUE EUROPA	AGOSTINI ANTONIO	220.293
123	NKB SII EUROPE VALUE	AGOSTINI ANTONIO	63.432
124	NKB SII GLOBAL AKTIER MIN RISIKO	AGOSTINI ANTONIO	21.259
2807	NN (L)	AGOSTINI ANTONIO	358.649
132	NN PP1NV NN HOOG DIV AAND FONDS	AGOSTINI ANTONIO	454.455
15	NNIP BM I NNIP INI DIV AANDLIN FD	AGOSTINI ANTONIO	66.091
1864	NOMURA ASSET MANAGEMENT INSTITUTIONAL GLOBAL TRUST	AGOSTINI ANTONIO	11.000
3094	NOMURA TRUST BANKING TRUSTEE NIKKO GLOBA	AGOSTINI ANTONIO	159.665
1863	NORFOLK COUNTY RETIREMENT SYSTEM	AGOSTINI ANTONIO	46.854
2062	NOVANT HEALTH, INC	AGOSTINI ANTONIO	9.333
289	NSNF PARA EAFE MONTI	AGOSTINI ANTONIO	11.314
290	NSNF PARA EAFE PI 1	AGOSTINI ANTONIO	11.000
291	NSNF PARA EAFE PI 2	AGOSTINI ANTONIO	12.687

ASSEMBLEA ORDINARIA

10 MAGGIO 2018

Segreteria Societaria - Ufficio Titoli



Unica convocazione

Esito della votazione sul punto 3

Relazione sulla remunerazione (I Sez.): politica in materia di remunerazione

Elenco Contrari

SCHEDA	NOMINATIVO AZIONISTA	DELEGATO	NUMERO DI AZIONI TOTALE
258	NTMA ISIF ILM EUROPEAN EQUITY	AGOSTINI ANTONIO	90.367
2549	NUMERIC EUR EQ FD A SERIES TRU	AGOSTINI ANTONIO	14.760
372	NV PERS MELLON CAPITAL INDEX	AGOSTINI ANTONIO	776.535
374	NV RBIF ALLNCEBRNSTN INTL EQ	AGOSTINI ANTONIO	16.380
3244	NVIT MULTI-MANAGER INTERNATIONAL VALUE F	AGOSTINI ANTONIO	338.680
2745	ODDO BHF	AGOSTINI ANTONIO	86.616
2635	OFI FUND - LYNX REAL ASSTS	AGOSTINI ANTONIO	10.328
2584	OFI MARKET NEUTRAL EQUITY	AGOSTINI ANTONIO	129.550
298	OFTF OFP INTL EQUITY	AGOSTINI ANTONIO	863
70	OICF OICL OCICL NUM GLOB	AGOSTINI ANTONIO	4.390
20	OLD WESTBURY ALL CAP ESG FUND	AGOSTINI ANTONIO	8.872
2	OLD WESTBURY LARGE CAP STRATEGIES FUND ATTN JUDSON K LA LONDE	AGOSTINI ANTONIO	1.157.186
31	OMAM SEED HOLDINGS LLC	AGOSTINI ANTONIO	1.517
819	OMP-N FONDS PROPRES	AGOSTINI ANTONIO	1.980
780	OPCVM SEEYOND EQUITY FACTOR INVESTING EURO	AGOSTINI ANTONIO	9.714
397	OPERATING ENGINEERS LOCAL 101 PENSION FUND	AGOSTINI ANTONIO	70.229
101	OPPENHEIMER GLOBAL REVENUE ETF	AGOSTINI ANTONIO	2.217
102	OPPENHEIMER INTERNATIONAL REVENUE ETF	AGOSTINI ANTONIO	4.184
2302	OPSEU PENSION PLAN TRUST FUND	AGOSTINI ANTONIO	6.383
2301	OPSEU PENSION PLAN TRUST FUND	AGOSTINI ANTONIO	282.654
1830	ORANGE COUNTY EMPLOYEES RETIREMENT SYSTEM	AGOSTINI ANTONIO	112.365
3360	OSSHARES FTSE EUROPE QUALITY DIVIDEND ETF	AGOSTINI ANTONIO	24.263
2322	OSSH#1 TRUST	AGOSTINI ANTONIO	183.502
1266	PACE ALTERNATIVE STRATEGIES INVESTMENTS	AGOSTINI ANTONIO	44.773
901	PALATINE ASSET MANAGEMENT S.A.	AGOSTINI ANTONIO	240.000
784	PALATINE MEDITERRANEA SICAV	AGOSTINI ANTONIO	6.000

ASSEMBLEA ORDINARIA

10 MAGGIO 2018

Segreteria Societaria - Ufficio Titoli



Unica convocazione

Esito della votazione sul punto 3

Relazione sulla remunerazione (I Sez.): politica in materia di remunerazione

Elenco Contrari

SCHEMA	NOMINATIVO AZIONISTA	DELEGATO	NUMERO DI AZIONI TOTALE
2870	PANAGORA RISK PARITY M.A.C.FD	AGOSTINI ANTONIO	2.297
97	PANAGORA RISK PARITY MULTI ASSET MASTER FUND LTD	AGOSTINI ANTONIO	50.405
1302	PARAMETRIC INTERNATIONAL EQUITY FUND	AGOSTINI ANTONIO	47.373
2967	PARVEST	AGOSTINI ANTONIO	872.651
84	PATRICK R HANS MANNING AND NAPIER	AGOSTINI ANTONIO	513
1143	PENSION BENEFIT GUARANTY CORPORATION	AGOSTINI ANTONIO	489.080
2276	PENSION BOARDS-UNITED CHURCH OF CHRIST	AGOSTINI ANTONIO	48.100
1234	PENSION FUND OF SUMITOMO MITSUI BANKING CORPORATION	AGOSTINI ANTONIO	14.961
401	PENSION RESERVES INVESTMENT TRUST FUND	AGOSTINI ANTONIO	10.570
399	PENSION RESERVES INVESTMENT TRUST FUND	AGOSTINI ANTONIO	648.997
400	PENSION RESERVES INVESTMENT TRUST FUND	AGOSTINI ANTONIO	2.025.631
2011	PEOPLE'S BANK OF CHINA	AGOSTINI ANTONIO	295.289
2020	PEOPLE'S BANK OF CHINA	AGOSTINI ANTONIO	431.677
2017	PEOPLE'S BANK OF CHINA	AGOSTINI ANTONIO	1.651.076
2595	PERVALOR ACTIONS	AGOSTINI ANTONIO	14.945
922	PETTELAAR EFFECTENBEW. INZ. SNSRESP. IND. FND	AGOSTINI ANTONIO	447.725
921	PETTELAAR EFFECTENBEWAARBEDRIJFV. INZ. ACTIAM RESP. INDEX FUND	AGOSTINI ANTONIO	82.675
899	PEYREAU	AGOSTINI ANTONIO	8.000
166	PFI INTL EQUITY INDEX FUND	AGOSTINI ANTONIO	180.118
168	PFI OVERSEAS FD PMC	AGOSTINI ANTONIO	168.470
41	PFI SYSTEMATEX INTERNATIONAL FD PGI	AGOSTINI ANTONIO	516
299	PGEF PG E QUALIFIED PANAGORA EAFE	AGOSTINI ANTONIO	51.657
224	PGTF DR NON US EQUITY GT	AGOSTINI ANTONIO	23.925
99	PHILADELPHIA GAS WORKS PENSION PLAN	AGOSTINI ANTONIO	3.368
3080	PI CH - EUROPEAN EX SWISS EQUITIES TRACKER EX SL	AGOSTINI ANTONIO	1.429
1057	PIER 21 GLOBAL EQUITY POOL (SETANTA PIER 21 GLOBAL EQUITY POOL)	AGOSTINI ANTONIO	38.001

ASSEMBLEA ORDINARIA

10 MAGGIO 2018

Segreteria Societaria - Ufficio Titoli



Unica convocazione

Esito della votazione sul punto 3

Relazione sulla remunerazione (I Sez.): politica in materia di remunerazione

Elenco Contrari

SCHEDA	NOMINATIVO AZIONISTA	DELEGATO	NUMERO DI AZIONI TOTALE
1322	PIMCO BALANCED INCOME FUND (CANADA)	AGOSTINI ANTONIO	14.515
1456	PIMCO EQUITY SERIES: PIMCO DIVIDEND AND INCOME FUND	AGOSTINI ANTONIO	67.488
1457	PIMCO EQUITY SERIES: PIMCO RAE FUNDAMENTAL INTERNATIONAL FUND	AGOSTINI ANTONIO	128.612
1449	PIMCO EQUITY SERIES:PIMCO RAFI DYNAMIC MULTI-FACTOR INT EQ ETF	AGOSTINI ANTONIO	6.295
1453	PIMCO FUNDS: GLOBAL INVESTORS SERIES PLC	AGOSTINI ANTONIO	8.534
1452	PIMCO FUNDS: GLOBAL INVESTORS SERIES PLC	AGOSTINI ANTONIO	9.879
1454	PIMCO FUNDS: GLOBAL INVESTORS SERIES PLC	AGOSTINI ANTONIO	62.088
1455	PIMCO RAE FUNDAMENTAL INTERNATIONAL FUND LLC	AGOSTINI ANTONIO	208.288
631	PINEBRIDGE FUND SERIES PINEBRIDGE EUROPE EQUITY FUND	AGOSTINI ANTONIO	101.165
1555	PINEBRIDGE GLOBAL FUNDS	AGOSTINI ANTONIO	19.962
2621	PIONEER INVESTMENTS TOTAL RET.	AGOSTINI ANTONIO	51.740
275	PITTSBURGH THEOLOGICAL SEMINARY OF THE PRESBYTERIAN CHURCH	AGOSTINI ANTONIO	9.610
900	PJD	AGOSTINI ANTONIO	7.500
1218	PLYMOUTH COUNTY RETIREMENT ASSOCIATION	AGOSTINI ANTONIO	6.674
381	POOL RE JPM REI EQUITY	AGOSTINI ANTONIO	8.092
382	POOL RE L AND G MSCI EQ	AGOSTINI ANTONIO	53.247
891	PREDICA ISR EUROPE	AGOSTINI ANTONIO	22.573
760	PREDIQUANT EUROCROISSANCE A2	AGOSTINI ANTONIO	59.012
2374	PRESCIENT ICAV	AGOSTINI ANTONIO	36.625
1773	PRINCE GEORGES COUNTY SUPPLEMENTAL PENSION PLAN	AGOSTINI ANTONIO	13.900
1458	PRINCIPAL DIVERSIFIED REAL ASSET CIT	AGOSTINI ANTONIO	90.202
405	PRINCIPAL FUNDS INC MULTIMANAGER EQUITY LONG SHORT FUND	AGOSTINI ANTONIO	38.683
98	PRINCIPAL FUNDS INC DIVERSIFIED REAL ASSET FUND	AGOSTINI ANTONIO	277.538
2122	PRO-GEN INVESTMENTS LLC	AGOSTINI ANTONIO	14.445
1768	PROXY TEAM PARAMETRIC PORTFOLIO ASSOCIATES	AGOSTINI ANTONIO	982
1618	PRUDENTIAL RETIREMENT INSURANCE & ANNUITY COMPANY	AGOSTINI ANTONIO	144.603

ASSEMBLEA ORDINARIA

10 MAGGIO 2018

Segreteria Societaria - Ufficio Titoli



Unica convocazione

Esito della votazione sul punto 3

Relazione sulla remunerazione (I Sez.): politica in materia di remunerazione

Elenco Contrari

SCHEDA	NOMINATIVO AZIONISTA	DELEGATO	NUMERO DI AZIONI TOTALE
196	PS6F GOTHAM 400 INTL	AGOSTINI ANTONIO	10.219
276	PUBLIC EMPLOYEE RETIREMENT SYSTEM OF IDAHO	AGOSTINI ANTONIO	128.066
152	PUBLIC EMPLOYEES RETIREMENT ASSOCIATION OF NEW MEXICO	AGOSTINI ANTONIO	273.191
417	PUBLIC EMPLOYEES RETIREMENT SYSTEM OF MISSISSIPPI	AGOSTINI ANTONIO	103.020
408	PUBLIC SCHOOL TEACHERS PENSION AND RETIREMENT FUND OF CHICAGO	AGOSTINI ANTONIO	6.900
1068	PUBLIC SECTOR PENSION INVESTMENT BOARD	AGOSTINI ANTONIO	150.699
1069	PUBLIC SECTOR PENSION INVESTMENT BOARD	AGOSTINI ANTONIO	189.348
1070	PUBLIC SECTOR PENSION INVESTMENT BOARD	AGOSTINI ANTONIO	975.908
3090	Pictet-Europe Index	AGOSTINI ANTONIO	8.288
3092	Pictet-Europe Index	AGOSTINI ANTONIO	8.720
3127	QUEENSLAND LOCAL GOVERNMENT SUPERANNUATI	AGOSTINI ANTONIO	60.586
835	QUERCUS	AGOSTINI ANTONIO	348.227
858	R PHARMA DVSF	AGOSTINI ANTONIO	70.000
723	R PORTFOLIOS	AGOSTINI ANTONIO	8.486
3670	RAGS-FUNDMASTER	AGOSTINI ANTONIO	18.977
2129	RAMI PARTNERS, LLC	AGOSTINI ANTONIO	101.834
1659	RAS LUX FUND	AGOSTINI ANTONIO	33.000
3384	RBC O SHAUGHNESSY GLOBAL EQUITY FUND	AGOSTINI ANTONIO	6.589
3385	RBC O SHAUGHNESSY INTERNATIONAL EQUITY FUND	AGOSTINI ANTONIO	277.551
3383	RBC PRIVATE OVERSEAS EQUITY POOL	AGOSTINI ANTONIO	265.241
216	RBS OLDFIELD	AGOSTINI ANTONIO	1.591.210
219	RBS PZENA	AGOSTINI ANTONIO	861.350
73	RCB AVOIRS FIA	AGOSTINI ANTONIO	425.700
72	RCB AVOIRS OPCVM	AGOSTINI ANTONIO	1.261.627
2127	RDM LIQUID LLC	AGOSTINI ANTONIO	36.563
3406	REASSURE LIMITED	AGOSTINI ANTONIO	744.219

ASSEMBLEA ORDINARIA

10 MAGGIO 2018

Segreteria Societaria - Ufficio Titoli



Unica convocazione

Esito della votazione sul punto 3

Relazione sulla remunerazione (I Sez.): politica in materia di remunerazione

Elenco Contrari

SCHEDA	NOMINATIVO AZIONISTA	DELEGATO	NUMERO DI AZIONI TOTALE
633	REDWOOD POINT ORION MASTER FUND LTD - INTL EQUITY SLEEVE	AGOSTINI ANTONIO	55
3049	REGARD ACTIONS DEVELOPPEMENT DURABLE	AGOSTINI ANTONIO	210.000
3048	REGARD ACTIONS EURO	AGOSTINI ANTONIO	400.000
3368	RETIREMENT PLAN FOR EMPLOYEES OF AETNA INC	AGOSTINI ANTONIO	6.345
3366	RETIREMENT PLAN FOR EMPLOYEES OF AETNA INC	AGOSTINI ANTONIO	42.871
1464	RETIREMNT & SEC PROG. & SAVNGS PLN OF NTCA & ITS MBRS MSTR TST	AGOSTINI ANTONIO	31.772
3253	REYNOLDS AMERICAN DEFINED BENEFIT MASTER	AGOSTINI ANTONIO	255.249
1384	RHUMBLINE INTERNATIONAL POOLED INDEX TRUST	AGOSTINI ANTONIO	32.822
3097	ROBECO CAPITAL GROWTH FUNDS	AGOSTINI ANTONIO	583.577
3077	ROBECO INSTITUTIONAL ASSET MANAGEMENT B.V.	AGOSTINI ANTONIO	29.467
2421	ROBECO INSTITUTIONAL UMBRELLA FUND	AGOSTINI ANTONIO	33.639
2420	ROBECO INSTITUTIONAL UMBRELLA FUND	AGOSTINI ANTONIO	213.122
634	ROBECO UMBRELLA FUND I N.V.	AGOSTINI ANTONIO	21.542
635	ROBECO UMBRELLA FUND I N.V. - ROBECO GLOBAL AC MULTI-FACTOR EQUITIES FUND	AGOSTINI ANTONIO	137.890
1330	ROCHE U.S. RETIREMENT PLANS MASTER TRUST	AGOSTINI ANTONIO	113.318
697	ROSATI GIUSEPPINA	DORI CARLO	1.120
3055	ROSENBERG EUROBLOC	AGOSTINI ANTONIO	62.300
894	ROTONDE	AGOSTINI ANTONIO	45.000
636	ROUNDTABLE EVERKEY GLOBAL FOCUS FUND C/O WELLS CAPITAL MANAGEMENT INCORPORATED	AGOSTINI ANTONIO	45.003
220	ROWF GT ACWI EX US	AGOSTINI ANTONIO	853.407
1669	RP RENDITE PLUS	AGOSTINI ANTONIO	19.276
1667	RP RENDITE PLUS	AGOSTINI ANTONIO	22.310
1668	RP RENDITE PLUS	AGOSTINI ANTONIO	30.993
2563	RWC FUNDS	AGOSTINI ANTONIO	235.754
2547	RWC FUNDS	AGOSTINI ANTONIO	275.695
2546	RWC FUNDS	AGOSTINI ANTONIO	288.372

ASSEMBLEA ORDINARIA

10 MAGGIO 2018

Segreteria Societaria - Ufficio Titoli



Unica convocazione

Esito della votazione sul punto 3

Relazione sulla remunerazione (I Sez.): politica in materia di remunerazione

Elenco Contrari

SCHEDA	NOMINATIVO AZIONISTA	DELEGATO	NUMERO DI AZIONI TOTALE
63	RWSF CIT ACWI	AGOSTINI ANTONIO	592.779
64	RWSF CIT ACWIEXUS	AGOSTINI ANTONIO	194.929
65	RWSF CIT EAFE	AGOSTINI ANTONIO	747.398
3079	Raiffeisen Index Fonds	AGOSTINI ANTONIO	1.679
3084	Raiffeisen Index Fonds	AGOSTINI ANTONIO	54.606
234	SAEF SCE PANAGORA QUAL	AGOSTINI ANTONIO	60.448
876	SAFRAN MIXTE	AGOSTINI ANTONIO	11.903
3064	SAINT MARTIN 2	AGOSTINI ANTONIO	247.872
3061	SAINT MARTIN 4	AGOSTINI ANTONIO	254.000
3057	SAKKARAH 7	AGOSTINI ANTONIO	56.423
104	SAN FRANCISCO CITY AND COUNTY EMPLOYEES RETIREMENT SYSTEM	AGOSTINI ANTONIO	260.392
103	SAN FRANCISCO CITY AND COUNTY EMPLOYEES RETIREMENT SYSTEM	AGOSTINI ANTONIO	542.610
1299	SAN JOSE FEDERATED RETIREE HEALTH CARE TRUST FUND	AGOSTINI ANTONIO	4.333
3620	SANLAM LIFE AND PENSIONS UK LIMITED	AGOSTINI ANTONIO	41.818
2586	SAPHIR INVEST	AGOSTINI ANTONIO	26.726
418	SCHOOL EMPLOYEES RETIREMENT SYSTEM OF OHIO	AGOSTINI ANTONIO	271.431
1977	SCOTTISH WID INV SOLS F ICVC - FDAMNTL LOW VOL IND GLO EQT F	AGOSTINI ANTONIO	614.258
1978	SCOTTISH WIDOWS INV SOL F ICVC- FUNDAMENTAL INDEX GLB EQ F	AGOSTINI ANTONIO	927.298
1934	SCOTTISH WIDOWS INV SOLUTIONS F ICVC- EUROPEAN (EX UK) EQ FD	AGOSTINI ANTONIO	754.703
1932	SCOTTISH WIDOWS OVERSEAS GROWTH INV F ICVC - EURO GROWTH F	AGOSTINI ANTONIO	116.940
1362	SEASONS SERIES TRUST SA MULTI-MANAGED INT EQUITY PTF	AGOSTINI ANTONIO	33.294
1361	SEASONS SERIES TRUST SA PUTNAM ASSET ALL DIV GROWTH PTF	AGOSTINI ANTONIO	9.930
2548	SEI GL MASTER FD-THE SEI UK DI	AGOSTINI ANTONIO	32.793
2544	SEI INV (EUROPE) LIMITED	AGOSTINI ANTONIO	14.063
638	SELECT MARKET OPPORTUNITY MASTER ACCOUNT LLC	AGOSTINI ANTONIO	458
2587	SG ACTIONS ENERGIE	AGOSTINI ANTONIO	12

ASSEMBLEA ORDINARIA

10 MAGGIO 2018

Segreteria Societaria - Ufficio Titoli



Unica convocazione

Esito della votazione sul punto 3

Relazione sulla remunerazione (I Sez.): politica in materia di remunerazione

Elenco Contrari

SCHEDA	NOMINATIVO AZIONISTA	DELEGATO	NUMERO DI AZIONI TOTALE
2588	SG ACTIONS EURO VALUE	AGOSTINI ANTONIO	311.979
2589	SG ACTIONS EUROPE	AGOSTINI ANTONIO	25.356
2591	SG ACTIONS EUROPE LARGE CAP	AGOSTINI ANTONIO	10
2580	SG ACTIONS EUROPE MULTIGESTION	AGOSTINI ANTONIO	13.856
2592	SG ACTIONS EUROPE SELECTION	AGOSTINI ANTONIO	13
2567	SG ACTIONS FRANCE LARGE CAP	AGOSTINI ANTONIO	24.515
2556	SG ACTIONS INTERNATIONALES	AGOSTINI ANTONIO	114.047
2590	SG ACTIONS MONDE	AGOSTINI ANTONIO	1.425
2579	SG DIVERSIFIE FRANCE 85 ACT	AGOSTINI ANTONIO	32.417
2554	SG DIVERSIFIE ISR	AGOSTINI ANTONIO	54.773
2594	SG VALOR ALPHA ACTIONS	AGOSTINI ANTONIO	158.020
1698	SGKB (LUX) FUND	AGOSTINI ANTONIO	2.279
3280	SHELL PENSIONS TRUST LIMITED AS TRUSTEE OF SHELL CONTRIBUTORY PENSION FUND	AGOSTINI ANTONIO	59.707
3281	SHELL PENSIONS TRUST LIMITED AS TRUSTEE OF SHELL CONTRIBUTORY PENSION FUND	AGOSTINI ANTONIO	160.109
3116	SHELL TRUST (BERMUDA) LIMITED AS TRUSTEE OF THE SHELL INTERNATIONAL PENSION FUND	AGOSTINI ANTONIO	35.621
3117	SHELL TRUST (BERMUDA) LTD AS TRUSTEE OF THE SHELL OVERSEAS CONTRIBUTORY PENSION FUND	AGOSTINI ANTONIO	160.792
3119	SHELL TRUST BERMUDA LTD AS TRUSTEE OF THE SHELL OVERSEAS CONTRIBUTORY PENSION FUND	AGOSTINI ANTONIO	50.811
461	SHERIFFS PENSION AND RELIEF FUND	AGOSTINI ANTONIO	9.400
3093	SHINKO GLOBAL EQUITY INDEX MOTHER FUND	AGOSTINI ANTONIO	4.038
732	SICAV AMUNDI ACTIONS EURO ISR	AGOSTINI ANTONIO	12
781	SICAV BBM V-FLEX	AGOSTINI ANTONIO	73.030
3019	SICAV UBS F OPP MONDE 10	AGOSTINI ANTONIO	5.200
785	SICAV UNIGESTION	AGOSTINI ANTONIO	80.000
1526	SIERRA/TEMPLETON INTERNATIONAL EQUITY TRUST	AGOSTINI ANTONIO	168.693
3108	SINGLE SELECT PLATFORM	AGOSTINI ANTONIO	243.796
1522	SIR DAVID TRENCH FUND FOR RECREATION	AGOSTINI ANTONIO	2.311

ASSEMBLEA ORDINARIA

10 MAGGIO 2018

Segreteria Societaria - Ufficio Titoli



Unica convocazione

Esito della votazione sul punto 3

Relazione sulla remunerazione (I Sez.): politica in materia di remunerazione

Elenco Contrari

SCHEDA	NOMINATIVO AZIONISTA	DELEGATO	NUMERO DI AZIONI TOTALE
259	SLI GLOBAL ABSOLUTE RET STRATEGIES	AGOSTINI ANTONIO	3.952.272
260	SLI SICAV GBL FOCUSED STRATEGIES FD	AGOSTINI ANTONIO	241.523
3022	SODIUM 1	AGOSTINI ANTONIO	191.361
2573	SOGECAP LONG TERME N1 ACTIONS	AGOSTINI ANTONIO	30.618
2761	SONDERVERMOEGEN ALLIANZGI-FONDS VBE	AGOSTINI ANTONIO	94.940
2758	SONDERVERMOEGEN ALLIANZGI-FONDS DEW-CO	AGOSTINI ANTONIO	31.567
2757	SONDERVERMOEGEN ALLIANZGI-FONDS DHCO	AGOSTINI ANTONIO	10.968
2756	SONDERVERMOEGEN ALLIANZGI-FONDS DSW-CO	AGOSTINI ANTONIO	19.235
2030	SPARINVEST EUROPEAN VALUE	AGOSTINI ANTONIO	481.301
2031	SPARINVEST GLOBAL VALUE	AGOSTINI ANTONIO	128.342
2029	SPARINVEST POOL - EUROPE EQUITY	AGOSTINI ANTONIO	693.591
2089	SPARTAN GROUP TRUST FOR EMPLOYEE BENEFIT PLANS	AGOSTINI ANTONIO	220.209
236	SPARTAN INTL INDEX	AGOSTINI ANTONIO	3.808.334
379	SRP AQR	AGOSTINI ANTONIO	991
1951	SSTL LIONTRUST FUND PARTNERS LLP - LIONTRUST EURO INCOME FUND	AGOSTINI ANTONIO	152.038
1950	SSTL LIONTRUST FUND PARTNERS LLP-LIONTRUST EUR ENHANCED INC FD	AGOSTINI ANTONIO	47.668
1964	ST GEN RESERVE F OF THE MINISTRY FINANCE OF SULTANATE OF OMAN	AGOSTINI ANTONIO	86.930
201	ST PF UNILEVER POS SCREENING PANEUR	AGOSTINI ANTONIO	640.000
2234	ST. JOSEPH HEALTH SYSTEM	AGOSTINI ANTONIO	4.562
1510	STANDARD LIFE INV GLO ABS RETURN STRAT MASTER FUND LTD.	AGOSTINI ANTONIO	1.451.670
1511	STANDARD LIFE INVEST GLOBAL FOCUSED STRATEGIES MASTER FUND LTD	AGOSTINI ANTONIO	245.454
1512	STANDARD LIFE INVESTMENTS MULTI ASSET CLASS FUND LP	AGOSTINI ANTONIO	294.606
2983	STANDARD LIFE WEALTH INTERNATIONAL LTD	AGOSTINI ANTONIO	1.500
3750	STARFUND (ING IM)	AGOSTINI ANTONIO	700.000
1252	STATE OF ALASKA RETIREMENT AND BENEFITS PLANS	AGOSTINI ANTONIO	239.554
2063	STATE OF UTAH, SCHOOL AND INSTITUTIONAL TRUST FUNDS	AGOSTINI ANTONIO	56.459

ASSEMBLEA ORDINARIA

10 MAGGIO 2018

Segreteria Societaria - Ufficio Titoli



Unica convocazione

Esito della votazione sul punto 3

Relazione sulla remunerazione (I Sez.): politica in materia di remunerazione

Elenco Contrari

SCHEDA	NOMINATIVO AZIONISTA	DELEGATO	NUMERO DI AZIONI TOTALE
8	STATE OF WISCONSIN INVESTMENT BOARD	AGOSTINI ANTONIO	97.039
11	STATE OF WISCONSIN INVESTMENT BOARD	AGOSTINI ANTONIO	238.781
9	STATE OF WISCONSIN INVESTMENT BOARD	AGOSTINI ANTONIO	726.674
10	STATE OF WISCONSIN INVESTMENT BOARD	AGOSTINI ANTONIO	793.168
3310	STATE OF WYOMING	AGOSTINI ANTONIO	144.643
1933	STATE STREET TRUSTEES LTD ATF ABERDEEN CAPITAL TRUST	AGOSTINI ANTONIO	10.702
2402	STATE TEACHERS RETIREMENT SYSTEM OF OHIO	AGOSTINI ANTONIO	34.847
2401	STATE TEACHERS RETIREMENT SYSTEM OF OHIO	AGOSTINI ANTONIO	1.538.513
2105	STATES OF JERSEY COMMON INVESTMENT FUND	AGOSTINI ANTONIO	11.488
3381	STEADYHAND GLOBAL EQUITY FUND	AGOSTINI ANTONIO	188.227
919	STG BEDRIJFSTAKPFDS V H	AGOSTINI ANTONIO	30.069
920	STG BPF VD DETAILHANDEL MND BLACKROCK MSCI EMEA	AGOSTINI ANTONIO	454.367
918	STG PFDS ACHMEA MANDAAT BLACKROCK	AGOSTINI ANTONIO	138.468
914	STG PFDS CORP EXPRESS MANDAAT ALLIANCE CAPITA	AGOSTINI ANTONIO	15.894
3067	STICHT BEDRIJ MEDIA PNO	AGOSTINI ANTONIO	185.534
1255	STICHTING BEDRIJFSPENSIOENFONDS VOOR HET BAKKERSBEDRIJF	AGOSTINI ANTONIO	42.551
1254	STICHTING BEDRIJFSPENSIOENFONDS VOOR HET BAKKERSBEDRIJF	AGOSTINI ANTONIO	179.141
2409	STICHTING BEDRIJFST VOOR HET SCHOONMAAK EN GLAZ	AGOSTINI ANTONIO	113.519
2410	STICHTING BEDRIJFSTAKPENSIOENFONDS ZORGVERZEKERAARS	AGOSTINI ANTONIO	131.311
2414	STICHTING DELA DEPOSITARY AND MANAGEMENT	AGOSTINI ANTONIO	127.355
2413	STICHTING DELA DEPOSITARY AND MANAGEMENT	AGOSTINI ANTONIO	237.170
1959	STICHTING F AND C MULTI MANAGER EUROPEAN EQUITY ACTIVE	AGOSTINI ANTONIO	214.728
2407	STICHTING FONDS 1818 TOT NUT VAN HET ALGEMEEN	AGOSTINI ANTONIO	6.839
639	STICHTING MN SERVICES AANDELENFONDS EUROPA.	AGOSTINI ANTONIO	236.781
2332	STICHTING PENSIOENFONDS APF	AGOSTINI ANTONIO	28.941
2411	STICHTING PENSIOENFONDS CAMPINA	AGOSTINI ANTONIO	1.202

ASSEMBLEA ORDINARIA

10 MAGGIO 2018

Segreteria Societaria - Ufficio Titoli



Unica convocazione

Esito della votazione sul punto 3

Relazione sulla remunerazione (I Sez.): politica in materia di remunerazione

Elenco Contrari

SCHEDA	NOMINATIVO AZIONISTA	DELEGATO	NUMERO DI AZIONI TOTALE
2327	STICHTING PENSIOENFONDS IBM NEDERLAND	AGOSTINI ANTONIO	15.479
2415	STICHTING PENSIOENFONDS ING	AGOSTINI ANTONIO	276.468
3282	STICHTING PENSIOENFONDS MEDISCH SPECIALI	AGOSTINI ANTONIO	117.014
640	STICHTING PENSIOENFONDS METAAL	AGOSTINI ANTONIO	1.069.680
641	STICHTING PENSIOENFONDS METAAL EN T MN SERVICES	AGOSTINI ANTONIO	103.784
281	STICHTING PENSIOENFONDS UWV	AGOSTINI ANTONIO	258.564
2339	STICHTING PENSIOENFONDS VAN DE METALEKTRO (PME)	AGOSTINI ANTONIO	49.047
2338	STICHTING PENSIOENFONDS VAN DE METALEKTRO (PME)	AGOSTINI ANTONIO	373.149
2337	STICHTING PENSIOENFONDS VAN DE METALEKTRO (PME)	AGOSTINI ANTONIO	676.560
3315	STICHTING PENSIOENFONDS VOOR HUISARTSEN	AGOSTINI ANTONIO	159.273
643	STICHTING PGGM DEPOSITARY	AGOSTINI ANTONIO	30.465
642	STICHTING PGGM DEPOSITARY	AGOSTINI ANTONIO	1.454.051
644	STICHTING PGGM DEPOSITARY.	AGOSTINI ANTONIO	28.007
386	STICHTING RABOBANK PENSIOENFONDS	AGOSTINI ANTONIO	136.134
3276	STICHTING SHELL PENSIOENFONDS	AGOSTINI ANTONIO	147.918
3277	STICHTING SHELL PENSIOENFONDS	AGOSTINI ANTONIO	302.857
1960	STICHTING TRUST F AND C UNHEDGE	AGOSTINI ANTONIO	59.529
2064	STP NUCLEAR OPERATING COMPANY RETIREMENT TRUST	AGOSTINI ANTONIO	619
2929	SUEWE COFONDS	AGOSTINI ANTONIO	50.000
2366	SUMMIT INVESTMENT FUNDS PLC	AGOSTINI ANTONIO	25.106
2367	SUMMIT INVESTMENT FUNDS PLC	AGOSTINI ANTONIO	51.165
2364	SUMMIT MUTUAL FUNDS PUBLIC LIMITED COMPANY	AGOSTINI ANTONIO	9.029
2365	SUMMIT MUTUAL FUNDS PUBLIC LIMITED COMPANY	AGOSTINI ANTONIO	38.096
1360	SUNAMERICA SERIES TRUST MFS TOTAL RETURN PORTFOLIO	AGOSTINI ANTONIO	50.997
1359	SUNAMERICA SERIES TRUST SA FRANKLIN FOREIGN VALUE PORTFOLIO	AGOSTINI ANTONIO	907.015
1363	SUNAMERICA SERIES TRUST- SA BLACKROCK VCP GLO MUL ASSET PTF	AGOSTINI ANTONIO	15.795

ASSEMBLEA ORDINARIA

10 MAGGIO 2018

Segreteria Societaria - Ufficio Titoli



Unica convocazione

Esito della votazione sul punto 3

Relazione sulla remunerazione (I Sez.): politica in materia di remunerazione

Elenco Contrari

SCHEDA	NOMINATIVO AZIONISTA	DELEGATO	NUMERO DI AZIONI TOTALE
1364	SUNAMERICA SERIES TRUST- SA SCHRODERS VCP GLO ALLOC PORTFOLIO	AGOSTINI ANTONIO	22.273
1999	SUNSUPER SUPERANNUATION FUND	AGOSTINI ANTONIO	51.783
3186	SUPERANNUATION FUNDS MANAGEMENT CORPORATION OF SOUTH AUSTRALIA	AGOSTINI ANTONIO	187.232
1528	SUPERVALU INC. MASTER INVESTMENT TRUST	AGOSTINI ANTONIO	12.831
905	SURAVENIR ACTIONS PROTECT	AGOSTINI ANTONIO	646.000
907	SURAVENIR ACTIONS PROTECT II	AGOSTINI ANTONIO	506.000
3083	SWISS LIFE LUXEMBOURG SA	AGOSTINI ANTONIO	281
3081	SWISS LIFE LUXEMBOURG SA	AGOSTINI ANTONIO	3.104
3082	SWISS LIFE LUXEMBOURG SA	AGOSTINI ANTONIO	13.304
3085	SWISS LIFE LUXEMBOURG SA	AGOSTINI ANTONIO	69.500
3086	SWISS LIFE LUXEMBOURG SA	AGOSTINI ANTONIO	87.261
3724	SWISSCANTO FONDSLEITUNG AG	AGOSTINI ANTONIO	181.216
3725	SWISSCANTO FONDSLEITUNG AG	AGOSTINI ANTONIO	755.365
3255	T ROWE PRICE GLOBAL ALLOCATION FUND INC	AGOSTINI ANTONIO	2.611
3243	T ROWE PRICE INTERNATIONAL EQUITY INDEX	AGOSTINI ANTONIO	91.790
3364	T ROWE PRICE INTL CORE EQUITY TRUST	AGOSTINI ANTONIO	2.876
3804	T. ROWE PRICE FUNDS SICAV	AGOSTINI ANTONIO	8.238
3781	T. ROWE PRICE FUNDS SICAV	AGOSTINI ANTONIO	91.978
3780	T. ROWE PRICE FUNDS SICAV	AGOSTINI ANTONIO	560.158
3111	T. ROWE PRICE FUNDS SICAV	AGOSTINI ANTONIO	1.524
3230	T. ROWE PRICE INST.INTL. GROWTH EQ. FUND	AGOSTINI ANTONIO	301.741
3256	T. ROWE PRICE INT INC. EUROPEAN STOCK FU	AGOSTINI ANTONIO	1.350.831
3234	T. ROWE PRICE INTERNATIONAL CONCENTRATED	AGOSTINI ANTONIO	72.791
1061	T. ROWE PRICE INTL CONCENTRATED EQUITY POOL	AGOSTINI ANTONIO	1.531
3330	T. ROWE PRICE FUNDS OEIC - CONTINENTAL EU	AGOSTINI ANTONIO	1.727
1307	TAX - MANAGED INTERNATIONAL EQUITY PORTFOLIO	AGOSTINI ANTONIO	14.674

ASSEMBLEA ORDINARIA

10 MAGGIO 2018

Segreteria Societaria - Ufficio Titoli



Unica convocazione

Esito della votazione sul punto 3

Relazione sulla remunerazione (I Sez.): politica in materia di remunerazione

Elenco Contrari

SCHEDA	NOMINATIVO AZIONISTA	DELEGATO	NUMERO DI AZIONI TOTALE
1064	TD EMERALD INTERNATIONAL EQUITYINDEX FUND AGOSTINI ANTONIO		570.854
1063	TD EMERALD LOW VOLATILITY GLBLEQTY NON-TAXABLE INVESTOR PFT AGOSTINI ANTONIO		27.140
1062	TD EMERALD LOW VOLATILITY GLOBAL EQUITY POOLED FUND TRUST AGOSTINI ANTONIO		33.531
1066	TD EUROPEAN INDEX FUND . AGOSTINI ANTONIO		19.617
1067	TD INTERNATIONAL EQUITY INDEX ETF AGOSTINI ANTONIO		2.400
1065	TD INTERNATIONAL INDEX FUND AGOSTINI ANTONIO		93.021
1549	TEACHER RETIREMENT SYSTEM OF TEXAS AGOSTINI ANTONIO		12.945
1537	TEACHER RETIREMENT SYSTEM OF TEXAS AGOSTINI ANTONIO		14.359
1548	TEACHER RETIREMENT SYSTEM OF TEXAS AGOSTINI ANTONIO		24.055
1860	TEACHER RETIREMENT SYSTEM OF TEXAS AGOSTINI ANTONIO		39.754
1550	TEACHER RETIREMENT SYSTEM OF TEXAS AGOSTINI ANTONIO		42.820
1859	TEACHER RETIREMENT SYSTEM OF TEXAS AGOSTINI ANTONIO		58.475
1857	TEACHER RETIREMENT SYSTEM OF TEXAS AGOSTINI ANTONIO		131.904
1551	TEACHER RETIREMENT SYSTEM OF TEXAS AGOSTINI ANTONIO		416.084
1858	TEACHER RETIREMENT SYSTEM OF TEXAS AGOSTINI ANTONIO		1.400.000
689	TEACHER RETIREMENT SYSTEM OF TEXAS ALTERNATIVE RISK PREMIA (ARP) AGOSTINI ANTONIO		125.630
3131	TEACHERS' RETIREMENT SYSTEM OF THE CITY OF NEW YORK AGOSTINI ANTONIO		65.376
3132	TEACHERS' RETIREMENT SYSTEM OF THE CITY OF NEW YORK AGOSTINI ANTONIO		106.682
1105	TEACHERS' RETIREMENT SYSTEM OF THE STATE OF ILLINOIS AGOSTINI ANTONIO		293.171
2286	TEACHERS'S RETIREMENT SYSTEM OF OKLAHOMA AGOSTINI ANTONIO		247.738
1547	TENNESSEE CONSOLIDATED RETIREMENT SYSTEM AGOSTINI ANTONIO		1.251.418
442	TENNESSEE VALLEY AUTHORITY RETIREMENT SYSTEM AGOSTINI ANTONIO		80.580
1096	TERRONI GIUSEPPINA ALICE TERRONI PIERRE		3.000
1095	TERRONI PIERRE		6.800
1909	THE ARROWSTREET COMMON CONTRACTUAL FUND AGOSTINI ANTONIO		33.070
1907	THE ARROWSTREET COMMON CONTRACTUAL FUND AGOSTINI ANTONIO		295.879

ASSEMBLEA ORDINARIA

10 MAGGIO 2018

Segreteria Societaria - Ufficio Titoli



Unica convocazione

Esito della votazione sul punto 3

Relazione sulla remunerazione (I Sez.): politica in materia di remunerazione

Elenco Contrari

SCHEDA	NOMINATIVO AZIONISTA	DELEGATO	NUMERO DI AZIONI TOTALE
1908	THE ARROWSTREET COMMON CONTRACTUAL FUND	AGOSTINI ANTONIO	580.649
3147	THE BARCLAYS BANK UK RETIREMENT FUND	AGOSTINI ANTONIO	10.941
2326	THE BOARD OF THE PENSION PROTECTION FUND	AGOSTINI ANTONIO	86.507
3179	THE BOEING COMPANY EMPLOYEE RETIREMENT PLANS MASTER TRUST	AGOSTINI ANTONIO	214.394
2038	THE BOEING COMPANY EMPLOYEES SAVINGS PLANS MASTER TRUST	AGOSTINI ANTONIO	145.184
1015	THE CANADA LIFE ASSURANCE COMPANY	AGOSTINI ANTONIO	12.186
1014	THE CANADA LIFE ASSURANCE COMPANY	AGOSTINI ANTONIO	31.654
1017	THE CANADA LIFE ASSURANCE COMPANY	AGOSTINI ANTONIO	35.436
1013	THE CANADA LIFE ASSURANCE COMPANY	AGOSTINI ANTONIO	75.323
105	THE COMMONWEALTH FUND	AGOSTINI ANTONIO	1.536
264	THE EUROPEAN CENTRAL BANK	AGOSTINI ANTONIO	90.791
2350	THE EUROPEAN INVESTMENT TRUST PLC	AGOSTINI ANTONIO	1.076.016
14	THE GOVERNMENT EMPLOYEES PENSION FUND GEPF	AGOSTINI ANTONIO	94.527
3378	THE GREAT-WEST LIFE ASSURANCE COMPAN	AGOSTINI ANTONIO	99.155
1028	THE GREAT-WEST LIFE ASSURANCE COMPANY	AGOSTINI ANTONIO	18.371
1031	THE GREAT-WEST LIFE ASSURANCE COMPANY	AGOSTINI ANTONIO	21.234
1027	THE GREAT-WEST LIFE ASSURANCE COMPANY	AGOSTINI ANTONIO	43.823
2211	THE HEALTH FOUNDATION	AGOSTINI ANTONIO	36.386
2061	THE MACKENZIE 1995 TRUST DTD JULY 21, 1995	AGOSTINI ANTONIO	34.570
95	THE MANUFACTURERS LIFE INSURANCE COMPANY	AGOSTINI ANTONIO	152.685
1219	THE MAS TR BK OF JAPAN,LTD.ATF GL BL RK CON FD K(FOR QII ONLY)	AGOSTINI ANTONIO	12.727
1233	THE MASTER TR BK OF JP LTD ATF INVESCO DEV COUNT EQ INDEX M F	AGOSTINI ANTONIO	257
3286	THE MASTER TRUST BANK OF JAPAN LTD	AGOSTINI ANTONIO	3.267.664
3346	THE MASTER TRUST BANK OF JAPAN LTD	AGOSTINI ANTONIO	17.825
3271	THE MASTER TRUST BANK OF JAPAN LTD	AGOSTINI ANTONIO	2.877.171
2803	THE MASTER TRUST BANK OF JAPAN LTD	AGOSTINI ANTONIO	1.880

ASSEMBLEA ORDINARIA

10 MAGGIO 2018

Segreteria Societaria - Ufficio Titoli



Unica convocazione

Esito della votazione sul punto 3

Relazione sulla remunerazione (I Sez.): politica in materia di remunerazione

Elenco Contrari

SCHEDA	NOMINATIVO AZIONISTA	DELEGATO	NUMERO DI AZIONI TOTALE
2804	THE MASTER TRUST BANK OF JAPAN LTD	AGOSTINI ANTONIO	3.399
2796	THE MASTER TRUST BANK OF JAPAN LTD	AGOSTINI ANTONIO	8.800
2815	THE MASTER TRUST BANK OF JAPAN LTD	AGOSTINI ANTONIO	11.933
2864	THE MASTER TRUST BANK OF JAPAN LTD	AGOSTINI ANTONIO	16.200
2838	THE MASTER TRUST BANK OF JAPAN LTD	AGOSTINI ANTONIO	24.758
3272	THE MASTER TRUST BANK OF JAPAN, LTD AS TRUSTEE FOR MUTB400045796	AGOSTINI ANTONIO	3.352.560
647	THE NOMURA TRUST AND BANKING CO LTD	AGOSTINI ANTONIO	3.785
646	THE NOMURA TRUST AND BANKING CO LTD	AGOSTINI ANTONIO	51.366
2203	THE NORTHERN TRUST COMPANY SUB-ADVISED COLLECTIVE FUNDS TRUST	AGOSTINI ANTONIO	91.500
1623	THE PRUDENTIAL INSURANCE COMPANY OF AMERICA	AGOSTINI ANTONIO	40.600
1291	THE REGENTS OF THE UNIVERSITY OF CALIFORNIA	AGOSTINI ANTONIO	25.568
1289	THE REGENTS OF THE UNIVERSITY OF CALIFORNIA	AGOSTINI ANTONIO	153.528
1287	THE REGENTS OF THE UNIVERSITY OF CALIFORNIA	AGOSTINI ANTONIO	281.153
1815	THE REGENTS OF THE UNIVERSITY OF CALIFORNIA	AGOSTINI ANTONIO	345.938
1290	THE REGENTS OF THE UNIVERSITY OF CALIFORNIA	AGOSTINI ANTONIO	460.237
1288	THE REGENTS OF THE UNIVERSITY OF CALIFORNIA	AGOSTINI ANTONIO	659.166
3145	THE ROYAL BOROUGH OF WINDSOR AND MAIDENHEAD AS THEADMINISTERING AUTHORITY OF THE	AGOSTINI ANTONIO	455.249
440	THE STATE OF CONNECTICUT ACTING THROUGH ITS TREASURER	AGOSTINI ANTONIO	249.769
438	THE STATE OF CONNECTICUT ACTING THROUGH ITS TREASURER	AGOSTINI ANTONIO	392.748
439	THE STATE OF CONNECTICUT ACTING THROUGH ITS TREASURER	AGOSTINI ANTONIO	583.187
2006	THE TRUSTEES OF BP PENSION FUND	AGOSTINI ANTONIO	437.340
1936	THE TRUSTEES OF CONOCOPHILLIPS PENSION PLAN	AGOSTINI ANTONIO	44.294
1961	THE TRUSTEES OF GOLDMAN SACHS UK RETIREMENT PLAN	AGOSTINI ANTONIO	2.960
1935	THE TRUSTEES OF STAGECOACH GROUP PENSION SCHEME	AGOSTINI ANTONIO	206.900
2323	THE TRUSTEES OF THE BT PENSION SCHEME	AGOSTINI ANTONIO	307.499
1971	THE TRUSTEES OF THE CARNEGIE TRUST FOR UNI OF SCOTLAND	AGOSTINI ANTONIO	208.566

ASSEMBLEA ORDINARIA

10 MAGGIO 2018

Segreteria Societaria - Ufficio Titoli



Unica convocazione

Esito della votazione sul punto 3

Relazione sulla remunerazione (I Sez.): politica in materia di remunerazione

Elenco Contrari

SCHEDA	NOMINATIVO AZIONISTA	DELEGATO	NUMERO DI AZIONI TOTALE
1944	THE TRUSTEES OF THE GE UK PENSION COMMON INVESTMENT FUND	AGOSTINI ANTONIO	424.718
648	THE TRUSTEES OF THE STANDARD LIFE SCHEME ATTN DOUGLAS WILSON	AGOSTINI ANTONIO	667.214
1840	THE UNIVERSAL INST F INC - GLOBAL STRATEGIST PORTFOLIO	AGOSTINI ANTONIO	1.280
107	THE UNIVERSITY COURT OF THE UNIVERSITY OF GLASGOW	AGOSTINI ANTONIO	17.144
1259	THE WALT DISNEY COMPANY RETIREMENT PLAN MASTER TRUST	AGOSTINI ANTONIO	42.972
2071	THE WALTON FAMILY FOUNDATION	AGOSTINI ANTONIO	134.541
1082	THE WAWANESA MUTUAL INSURANCE COMPANY	AGOSTINI ANTONIO	201.918
1332	TIFF INVESTMENT PROGRAM, INC - TIFF MULTI-ASSET FUND	AGOSTINI ANTONIO	43.591
2403	TOWERS WATSON COMMON CONTRACTUAL FUND	AGOSTINI ANTONIO	751.300
2568	TR&CUS SER BK-NIKKO CS GLOBAL	AGOSTINI ANTONIO	58.500
1336	TRANSAMERICA AB DYNAMIC ALLOCATION VP	AGOSTINI ANTONIO	10.808
1331	TRANSAMERICA INTERNATIONAL EQUITY	AGOSTINI ANTONIO	3.611.715
1823	TRANSAMERICA TS+W INTERNATIONAL EQUITY VP	AGOSTINI ANTONIO	90.896
3718	TRUST & CUSTODY SERVICES BANK LTD AS TRUSTEE FOR PENSION INVESTMENT FUND TRUST NUM	AGOSTINI ANTONIO	48.227
3357	TRUST AND CUSTODY SERVICES BANK LIMITED	AGOSTINI ANTONIO	200.300
3715	TRUST E CUSTODY SERVICES BANK LTD	AGOSTINI ANTONIO	14.449
3716	TRUST E CUSTODY SERVICES BANK LTD	AGOSTINI ANTONIO	14.484
3717	TRUST E CUSTODY SERVICES BANK LTD	AGOSTINI ANTONIO	163.959
3714	TRUST E CUSTODY SERVICES BANK LTD	AGOSTINI ANTONIO	170.300
249	TS AND W COLLECTIVE INVESTMENT TRUST TS AND W INTERNATIONAL LARGE CAP EQUITY TRUST	AGOSTINI ANTONIO	603.400
308	TS AND W INTERNATIONAL LARGE CAP EQUITY FUND	AGOSTINI ANTONIO	174.200
650	TWO SIGMA EQUITY PORTFOLIO, LLC	AGOSTINI ANTONIO	12.720
2236	TYCO ELECTRONICS CORPORATION RETIREMENT SAVINGS AND INVES PLAN	AGOSTINI ANTONIO	23.033
86	U S BANK NATIONAL ASSOCIATION	AGOSTINI ANTONIO	8.779
82	U S BANK NATIONAL ASSOCIATION	AGOSTINI ANTONIO	2.607.366
1053	U.S.AND INTERNATIONAL EQUITY CLASS	AGOSTINI ANTONIO	6.866

ASSEMBLEA ORDINARIA

10 MAGGIO 2018

Segreteria Societaria - Ufficio Titoli



Unica convocazione

Esito della votazione sul punto 3

Relazione sulla remunerazione (I Sez.): politica in materia di remunerazione

Elenco Contrari

SCHEDA	NOMINATIVO AZIONISTA	DELEGATO	NUMERO DI AZIONI TOTALE
1271	UAW RETIREE MEDICAL BENEFITS TRUST	AGOSTINI ANTONIO	8.841
1303	UAW RETIREE MEDICAL BENEFITS TRUST	AGOSTINI ANTONIO	13.040
1315	UAW RETIREE MEDICAL BENEFITS TRUST	AGOSTINI ANTONIO	15.609
1269	UAW RETIREE MEDICAL BENEFITS TRUST	AGOSTINI ANTONIO	44.296
1567	UAW RETIREE MEDICAL BENEFITS TRUST	AGOSTINI ANTONIO	85.193
1568	UAW RETIREE MEDICAL BENEFITS TRUST	AGOSTINI ANTONIO	106.225
1566	UAW RETIREE MEDICAL BENEFITS TRUST	AGOSTINI ANTONIO	123.380
1564	UAW RETIREE MEDICAL BENEFITS TRUST	AGOSTINI ANTONIO	124.494
1565	UAW RETIREE MEDICAL BENEFITS TRUST	AGOSTINI ANTONIO	130.586
903	UBP ACTIONS EURO RENDEMENT	AGOSTINI ANTONIO	50.688
1560	UBS (IRL) ETF PLC	AGOSTINI ANTONIO	5.180
1561	UBS (IRL) ETF PLC	AGOSTINI ANTONIO	21.062
1562	UBS (IRL) ETF PLC	AGOSTINI ANTONIO	26.224
3768	UBS (IRL) INVESTOR SELECTION PLC 1	AGOSTINI ANTONIO	117.326
668	UBS (LUX) EQUITY SICAV	AGOSTINI ANTONIO	17.473
677	UBS (LUX) EQUITY SICAV	AGOSTINI ANTONIO	204.305
666	UBS (LUX) EQUITY SICAV	AGOSTINI ANTONIO	772.376
669	UBS (LUX) EQUITY SICAV - GLOBAL HIGH DIVIDEND	AGOSTINI ANTONIO	340.193
667	UBS (LUX) SICAV 1	AGOSTINI ANTONIO	7.535
660	UBS (LUX) SICAV 1 EMU EQUITIES ENHANCED (EUR)	AGOSTINI ANTONIO	202.616
663	UBS (LUX) STRATEGY SICAV SAP DEFENSIVE (USD)	AGOSTINI ANTONIO	25.447
665	UBS (LUX) STRATEGY SICAV SAP DYNAMIC (USD)	AGOSTINI ANTONIO	21.077
664	UBS (LUX) STRATEGY SICAV SAP MEDIUM (USD)	AGOSTINI ANTONIO	61.361
3216	UBS (US) GROUP TRUST	AGOSTINI ANTONIO	99.301
3222	UBS ASSET MANAGEMENT LIFE LTD	AGOSTINI ANTONIO	15.667
3136	UBS ASSET MANAGEMENT LIFE LTD	AGOSTINI ANTONIO	50.650

ASSEMBLEA ORDINARIA

10 MAGGIO 2018

Segreteria Societaria - Ufficio Titoli



Unica convocazione

Esito della votazione sul punto 3

Relazione sulla remunerazione (I Sez.): politica in materia di remunerazione

Elenco Contrari

SCHEDA	NOMINATIVO AZIONISTA	DELEGATO	NUMERO DI AZIONI TOTALE
1710	UBS ETF	AGOSTINI ANTONIO	106
1709	UBS ETF	AGOSTINI ANTONIO	1.588
1707	UBS ETF	AGOSTINI ANTONIO	1.615
1711	UBS ETF	AGOSTINI ANTONIO	6.829
1708	UBS ETF	AGOSTINI ANTONIO	10.724
1712	UBS ETF	AGOSTINI ANTONIO	13.589
1706	UBS ETF	AGOSTINI ANTONIO	59.189
1705	UBS ETF-UBS-ETF DJ EURO STOXX 50	AGOSTINI ANTONIO	11.143
3221	UBS FTSE RAFI DEVELOPED 1000 INDEX FUND	AGOSTINI ANTONIO	143.065
674	UBS FUND MANAGEMENT (SWITZERLAND) AG.	AGOSTINI ANTONIO	557
673	UBS FUND MANAGEMENT (SWITZERLAND) AG.	AGOSTINI ANTONIO	492.938
675	UBS FUND MANAGEMENT (SWITZERLAND) AG.	AGOSTINI ANTONIO	1.221.756
3137	UBS GLOBAL ASSET MANAGEMENT LIFE LTD	AGOSTINI ANTONIO	154.075
3138	UBS GLOBAL ASSET MANAGEMENT LIFE LTD	AGOSTINI ANTONIO	405.475
3135	UBS GLOBAL ASSET MANAGEMENT LIFE LTD	AGOSTINI ANTONIO	907.465
661	UBS GLOBAL SOLUTIONS - GLOBAL EQUITIES EUR	AGOSTINI ANTONIO	27.808
662	UBS GLOBAL SOLUTIONS - GLOBAL EQUITIES II EUR	AGOSTINI ANTONIO	41.600
2002	UBS IQ MSCI EUROPE ETHICAL ETF	AGOSTINI ANTONIO	2.348
2001	UBS IQ MSCI WORLD EX AUSTRALIA ETHICAL ETF	AGOSTINI ANTONIO	2.122
2569	UF 6 A ACT	AGOSTINI ANTONIO	90.000
272	UFJF MCM MSCI WORLD FD	AGOSTINI ANTONIO	34.469
3307	UKA-FONDS	AGOSTINI ANTONIO	51.500
2842	UNION LIFE INSURANCE COMPANY LTD	AGOSTINI ANTONIO	5.979
2288	UNION PACIFIC CORPORATION MASTER RETIREMENT TRUST	AGOSTINI ANTONIO	60.024
2287	UNITED FOOD AND COMM WORK UNION LOCAL 152 RET MEAT PENS PL	AGOSTINI ANTONIO	17.467
3698	UNITED STATES STEEL CORPORATION REPRESENT	AGOSTINI ANTONIO	3.007

ASSEMBLEA ORDINARIA

10 MAGGIO 2018

Segreteria Societaria - Ufficio Titoli



Unica convocazione

Esito della votazione sul punto 3

Relazione sulla remunerazione (I Sez.): politica in materia di remunerazione

Elenco Contrari

SCHEDA	NOMINATIVO AZIONISTA	DELEGATO	NUMERO DI AZIONI TOTALE
864	UNIVERS CNP 1	AGOSTINI ANTONIO	250
2897	UNIVERSAL-OCO	AGOSTINI ANTONIO	80.000
3100	UNIVERSE THE CMI GLOBAL NETWORK FUND	AGOSTINI ANTONIO	18.249
3622	UNIVERSITIES SUPERANNUATION SCHEME	AGOSTINI ANTONIO	390.191
1079	UNIVERSITY OF GUELPH FOREIGN PROPERTY TRUST	AGOSTINI ANTONIO	64.946
2422	UNIVEST	AGOSTINI ANTONIO	48.189
115	US BANK NATIONAL ASSOCIATION	AGOSTINI ANTONIO	23.766
329	US BK DUNHAM INTERNATL STOCK FUND	AGOSTINI ANTONIO	31.266
1080	US STEEL CANADA INC MASTER TRUST	AGOSTINI ANTONIO	88.479
1081	US STEEL CANADA INC MASTER TRUST	AGOSTINI ANTONIO	137.842
1190	USAA INTERNATIONAL FUND	AGOSTINI ANTONIO	760.293
1188	USAA INTERNATIONAL FUND	AGOSTINI ANTONIO	1.639.296
2243	USAA MASTER TRUST (PENSION AND RSP)	AGOSTINI ANTONIO	3.862
1189	USAA MUTUAL FUNDS TRUST - USAA CAPITAL GROWTH FUND	AGOSTINI ANTONIO	305.917
330	USBK AHAI RHUMBLINE ADVISERS	AGOSTINI ANTONIO	7.827
332	USBK AMERICAN HEART ASSOCIATION INC	AGOSTINI ANTONIO	3.220
83	USBK REGIONAL TRANSPORTATION DSPP	AGOSTINI ANTONIO	3.393
377	UTC ACADIAN ASSET MGMT	AGOSTINI ANTONIO	48.779
721	VALIANT AKTIEN EUROP	AGOSTINI ANTONIO	38.981
1816	VALIC COMPANY I - FOREIGN VALUE FUND	AGOSTINI ANTONIO	904.304
1817	VALIC COMPANY I - GLOBAL STRATEGY FUND	AGOSTINI ANTONIO	211.893
3312	VANTAGETRUST III MASTER COLLECTIVE INVESTMENT FUNDS TRUST	AGOSTINI ANTONIO	139.078
2848	VARIABLE INSURANCE PRODUCTS FUND II: INTERNATIONAL INDEX PORTFOLIO	AGOSTINI ANTONIO	1.595
404	VEBA PARTNERSHIP N L P	AGOSTINI ANTONIO	847
2418	VERDIPAPIRFONDET KLP AKSJEEUROPA INDEKS 1	AGOSTINI ANTONIO	155.392
2417	VERDIPAPIRFONDET KLP AKSJEGLOBAL INDEX 1	AGOSTINI ANTONIO	391.104

ASSEMBLEA ORDINARIA

10 MAGGIO 2018

Segreteria Societaria - Ufficio Titoli



Unica convocazione

Esito della votazione sul punto 3

Relazione sulla remunerazione (I Sez.): politica in materia di remunerazione

Elenco Contrari

SCHEDA	NOMINATIVO AZIONISTA	DELEGATO	NUMERO DI AZIONI TOTALE
3365	VERMONT PENSION INVESTMENT COMMITTE	AGOSTINI ANTONIO	255.169
3306	VGX POOLFONDS PA1	AGOSTINI ANTONIO	26.113
3305	VGX POOLFONDS PA1	AGOSTINI ANTONIO	107.772
3370	VIA RAIL CANADA INC MASTER TRUST	AGOSTINI ANTONIO	43.000
679	VICTORIAN SUPERANNUATION FUND	AGOSTINI ANTONIO	86.524
651	VICTORY CEMP MARKET NEUTRAL INCOME FUND	AGOSTINI ANTONIO	6.932
652	VICTORYSHARES DEVELOPED ENHANCED VOLATILITY WTD INDEX ETF	AGOSTINI ANTONIO	30.243
653	VICTORYSHARES INTERNATIONAL HIGHDIV VOLATILITY WTD INDEX ETF	AGOSTINI ANTONIO	33.549
654	VICTORYSHARES INTERNATIONAL VOLATILITY WTD INDEX ETF	AGOSTINI ANTONIO	3.691
3074	VILLIERS ACTIONS EUROPE SYST BFT QUONIAM	AGOSTINI ANTONIO	181.096
888	VILLIERS ALTO	AGOSTINI ANTONIO	98.653
360	VIRGINIA RETIREMENT SYSTEM	AGOSTINI ANTONIO	421.292
359	VIRGINIA RETIREMENT SYSTEM	AGOSTINI ANTONIO	556.880
848	VOCATION MARCHE ARIANESPACE CONSEIL DE SURVEILLANCE DU FCP	AGOSTINI ANTONIO	5.006
3105	VONTOBEL FONDS SERVICES AG	AGOSTINI ANTONIO	50.000
3104	VONTOBEL FUND CH SUSTAINABLE BALANCED AL	AGOSTINI ANTONIO	9.300
3102	VONTOBEL FUND II	AGOSTINI ANTONIO	23.900
46	VOYA INVESTMENT MANAGEMENT CO LLC	AGOSTINI ANTONIO	4.354
3419	Veritas Global Equity Income Fund	AGOSTINI ANTONIO	1.904.300
1598	WASHINGTON STATE INVESTMENT BOARD	AGOSTINI ANTONIO	172.626
1597	WASHINGTON STATE INVESTMENT BOARD	AGOSTINI ANTONIO	2.200.887
1589	WELLS FARGO ADVANTAGE INFLATION-PROTECTED BOND PORTFOLIO	AGOSTINI ANTONIO	33.641
1590	WELLS FARGO ALTERNATIVE STRATEGIES FUND	AGOSTINI ANTONIO	9.944
1585	WELLS FARGO BK DECL OF TR EST INV FUNDS FOR EMPLOYEE BEN TR	AGOSTINI ANTONIO	76.169
1587	WELLS FARGO DIVERSIFIED INTERNATIONAL FUND	AGOSTINI ANTONIO	59.326
1131	WELLS FARGO GLOBAL DIVIDEND OPPORTUNITY FUND	AGOSTINI ANTONIO	50.000

ASSEMBLEA ORDINARIA

10 MAGGIO 2018

Segreteria Societaria - Ufficio Titoli



Unica convocazione

Esito della votazione sul punto 3

Relazione sulla remunerazione (I Sez.): politica in materia di remunerazione

Elenco Contrari

SCHEDA	NOMINATIVO AZIONISTA	DELEGATO	NUMERO DI AZIONI TOTALE
1588	WELLS FARGO INTERNATIONAL EQUITY FUND	AGOSTINI ANTONIO	740.878
2550	WELLS FARGO LUX WORLDWIDE FD	AGOSTINI ANTONIO	30.073
1586	WELLS FARGO VT INTERNATIONAL EQUITY FUND	AGOSTINI ANTONIO	142.539
1994	WESTPAC INTERNATIONAL SHARE INDEX TRUST	AGOSTINI ANTONIO	167.934
3153	WESTPAC WHOLESALE UNHEDGED INT SHARE FUN	AGOSTINI ANTONIO	57.555
3154	WESTPAC WHOLESALE UNHEDGED INT SHARE FUN	AGOSTINI ANTONIO	65.217
53	WF FAIMT STATE STREET GLOBAL SERV	AGOSTINI ANTONIO	39.542
2999	WHOLESALE GLOBAL EQUITY INDEX FD UNHEDGE	AGOSTINI ANTONIO	10.578
3006	WHOLESALE UNIT TRUST GLOBAL SHARES F 4	AGOSTINI ANTONIO	151.940
3004	WHOLESALE UNIT TRUST MSCI GLOB INDEX SHS	AGOSTINI ANTONIO	24.441
1335	WILLIAM BLAIR INTERNATIONAL SYSTEMATIC RESEARCH FUND LLC	AGOSTINI ANTONIO	2.790
1334	WILLIAM BLAIR SYSTEMATIC INTERNATIONAL LARGE CAP CORE FUND LLC	AGOSTINI ANTONIO	1.900
69	WILM MULTI MGR ALT FD ANALYTIC INV	AGOSTINI ANTONIO	17.565
146	WILMINGTON MULTIMANAGER INTERNATIONAL FUND	AGOSTINI ANTONIO	82.355
1593	WILMINGTON TRUST, NATIONAL ASSOCIATION	AGOSTINI ANTONIO	29.548
1602	WISDOMTREE DYNAMIC CURRENCY HEDGED EUROPE EQUITY FUND	AGOSTINI ANTONIO	21.648
1603	WISDOMTREE DYNAMIC CURRENCY HEDGED INTRNL EQUITY FUND	AGOSTINI ANTONIO	137.723
1610	WISDOMTREE EUROPE LOCAL RECOVERY FUND	AGOSTINI ANTONIO	12.350
1604	WISDOMTREE GLOBAL EX-MEXICO EQUITY FUND	AGOSTINI ANTONIO	27.841
1607	WISDOMTREE GLOBAL HIGH DIVIDEND FUND	AGOSTINI ANTONIO	22.670
1608	WISDOMTREE INTERNATIONAL DIVIDEND EX-FINANCIALS FUND	AGOSTINI ANTONIO	193.851
1606	WISDOMTREE INTERNATIONAL EQUITY FUND	AGOSTINI ANTONIO	335.911
1605	WISDOMTREE INTERNATIONAL HIGH DIVIDEND FUND	AGOSTINI ANTONIO	216.587
1609	WISDOMTREE INTERNATIONAL LARGE CAP DIVIDEND FUND	AGOSTINI ANTONIO	240.607
1591	WISDOMTREE ISSUER PUBLIC LIMITED COMPANY	AGOSTINI ANTONIO	69.838
1600	WSIB INVESTMENTS (PUBLIC EQUITIES) POOLED FUND TRUST	AGOSTINI ANTONIO	59.013

ASSEMBLEA ORDINARIA

10 MAGGIO 2018

Segreteria Societaria - Ufficio Titoli



Unica convocazione

Esito della votazione sul punto 3

Relazione sulla remunerazione (I Sez.): politica in materia di remunerazione

Elenco Contrari

SCHEDA	NOMINATIVO AZIONISTA	DELEGATO	NUMERO DI AZIONI TOTALE
3207	WSSP INTERNATIONAL EQUITIES TRUST	AGOSTINI ANTONIO	99.670
2291	WYOMING RETIREMENT SYSTEM	AGOSTINI ANTONIO	65.221
1281	XTRACKER (IE) PUBLIC LIMITED COMPANY	AGOSTINI ANTONIO	1.814
1278	XTRACKER (IE) PUBLIC LIMITED COMPANY	AGOSTINI ANTONIO	2.704
1276	XTRACKER (IE) PUBLIC LIMITED COMPANY	AGOSTINI ANTONIO	10.142
1279	XTRACKER (IE) PUBLIC LIMITED COMPANY	AGOSTINI ANTONIO	40.116
1277	XTRACKER (IE) PUBLIC LIMITED COMPANY	AGOSTINI ANTONIO	232.035
1280	XTRACKER (IE) PUBLIC LIMITED COMPANY	AGOSTINI ANTONIO	457.636
1628	ZURICH INVEST ICAV	AGOSTINI ANTONIO	81.039

Riepilogo Contrari

TOTALE CONTRARI	n°	1.881 azionisti per n°	468.104.515 Azioni 19,42629 % delle azioni votanti
di cui			
IN PROPRIO	n°	4 azionisti per n°	12.511 Azioni 0,00052 % delle azioni votanti
PER DELEGA	n°	1.877 azionisti per n°	468.092.004 Azioni 19,42577 % delle azioni votanti

ASSEMBLEA ORDINARIA

10 MAGGIO 2018

Segreteria Societaria - Ufficio Titoli



Unica convocazione

Esito della votazione sul punto 3

Relazione sulla remunerazione (I Sez.): politica in materia di remunerazione

Elenco Astenuti

SCHEDA	NOMINATIVO AZIONISTA	DELEGATO	NUMERO DI AZIONI TOTALE
2425	ANGELINI SANTA	COLLEONI ANGELO	2.517
701	BLOCKCHAIN GOVERNANCE	GARRÌ GERARDINO	1
694	CG CAYMAN FUND LIMITED	AGOSTINI ANTONIO	2.960
693	CITIBANK NEW YORK A.D.R. DEPT	AGOSTINI ANTONIO	70.406
544	CLINTON EQUITY STRATEGIES MASTER FUND LTD	AGOSTINI ANTONIO	4.820
545	CLINTON LIGHTHOUSE EQUITY STRATEGIES FUND (OFFSHORE) LP CO CLINTON GROUP, INC.	AGOSTINI ANTONIO	1
698	D&C GOVERNANCE S.R.L.	GARRÌ GERARDINO	1
700	D'ATRI MARIANNA	LAPONTE ALBERTO	1
699	D'ATRI STELLA	GARRÌ GERARDINO	5
1956	EAST RIDING PENSION FUND	AGOSTINI ANTONIO	120.000
555	ERGOS OFFSHORE I LTD CO HARNEYS CORPORATE SERVICES	AGOSTINI ANTONIO	2
2208	ERIKA GLAZER	AGOSTINI ANTONIO	11.200
2519	INVESTIMENTI SUD ITALIA S.R.L.	GARRÌ GERARDINO	1
2406	LGPS CENTRAL AUTHORISED CONTRACTUAL SCHEME	AGOSTINI ANTONIO	627.000
2738	MERRILL LYNCH PROFESSIONAL CLEARING CORP	AGOSTINI ANTONIO	262.200
1940	NOTTINGHAMSHIRE COUNTY COUNCIL PENSION FUND	AGOSTINI ANTONIO	86.302
1939	NOTTINGHAMSHIRE COUNTY COUNCIL PENSION FUND	AGOSTINI ANTONIO	197.738
1495	OHIO NATIONAL FUND, INC.- ON FOREIGN PORTFOLIO	AGOSTINI ANTONIO	79.167
3279	SOMERSET COUNTY COUNCIL PENSION FUND	AGOSTINI ANTONIO	72.105
3418	SOUTH YORKSHIRE PENSIONS AUTHORITY	AGOSTINI ANTONIO	354.000
2329	TAYSIDE PENSION FUND	AGOSTINI ANTONIO	158.060
2502	VALENTINI PIER ANGELO		2.000
3420	WEST YORKSHIRE PENSION FUND	AGOSTINI ANTONIO	500.000

ASSEMBLEA ORDINARIA

10 MAGGIO 2018

Segreteria Societaria - Ufficio Titoli



Unica convocazione

Esito della votazione sul punto 3

Relazione sulla remunerazione (I Sez.): politica in materia di remunerazione

Elenco Astenuti

SCHEDA	NOMINATIVO AZIONISTA	DELEGATO	NUMERO DI AZIONI TOTALE
--------	----------------------	----------	----------------------------

Riepilogo Astenuti

TOTALE ASTENUTI	n°	23 azionisti per n°	2.550.487 Azioni 0,10584 % delle azioni votanti
di cui			
IN PROPRIO	n°	1 azionisti per n°	2.000 Azioni 0,00008 % delle azioni votanti
PER DELEGA	n°	22 azionisti per n°	2.548.487 Azioni 0,10576 % delle azioni votanti

ASSEMBLEA ORDINARIA

10 MAGGIO 2018

Segreteria Societaria - Ufficio Titoli



Unica convocazione

Esito della votazione sul punto 3

Relazione sulla remunerazione (I Sez.): politica in materia di remunerazione

Elenco Non Votanti

SCHEDA	NOMINATIVO AZIONISTA	DELEGATO	NUMERO DI AZIONI TOTALE
482	AMBRUZZI DANIELA		275
2459	BAVA MARCO GEREMIA CARLO	NARDOZZA DOMENICO	1
480	DELL'ABATE OTTAVIA	DI PIERRI MARICA	2
1093	ERRICO ROBERTO	JONES PETER ST JOHN	5
479	GEREBIZZA ELENA	FRANCHI GIULIA	5
3810	NARDOZZA DOMENICO		10
3429	NATIONAL GRID UK PENSION SCHEME	AGOSTINI ANTONIO	132.746
2538	ROSANIA ELMAN		2
2540	ROSANIA TIZIANA	CAPURSO SEBASTIANO	2
2430	TRICARICO MICHELE	SURAJU KAMORU OLANREWAJU	10

ASSEMBLEA ORDINARIA

10 MAGGIO 2018

Segreteria Societaria - Ufficio Titoli



Unica convocazione

Esito della votazione sul punto 3

Relazione sulla remunerazione (I Sez.): politica in materia di remunerazione

Elenco Non Votanti

SCHEDA	NOMINATIVO AZIONISTA	DELEGATO	NUMERO DI AZIONI TOTALE
Riepilogo Non votanti			
TOTALE NON VOTANTI	n°	10 azionisti per n°	133.058 Azioni
di cui			
IN PROPRIO	n°	3 azionisti per n°	287 Azioni
PER DELEGA	n°	7 azionisti per n°	132.771 Azioni

ASSEMBLEA ORDINARIA

10 MAGGIO 2018

Segreteria Societaria - Ufficio Titoli



Unica convocazione

Esito della votazione sul punto 4

Conferimento dell'incarico di revisione legale 2019-2027 - Proposta presentata dal Collegio Sindacale in via principale.

Azionisti Presenti

TOTALE PRESENTI	n°	3.516	per n°	2.409.777.230 Azioni	66,31 % del capitale sociale
Di cui					
In proprio	n°	17	per n°	62.912 Azioni	0,00 % del capitale sociale
Per delega e rappresentanza	n°	3.499	per n°	2.409.714.318 Azioni	66,31 % del capitale sociale
Per corrispondenza	n°	0	per n°	0 Azioni	0,00 % del capitale sociale

Esito Votazione

FAVOREVOLI	n°	3.347	azionisti per n°	2.390.938.716 Azioni	99,251 % del capitale votante
CONTRARI	n°	150	azionisti per n°	17.495.678 Azioni	0,726 % del capitale votante
ASTENUTI	n°	13	azionisti per n°	557.463 Azioni	0,023 % del capitale votante
TOTALE VOTANTI	n°	3.510	azionisti per n°	2.408.991.857 Azioni	
NON VOTANTI	n°	9	azionisti per n°	785.373 Azioni	
TOTALE PRESENTI	n°	3.516	azionisti per n°	2.409.777.230 Azioni	

Quorum per approvazione

n° 1.204.495.929 Voti favorevoli (pari al 50% + 1 del capitale votante)

La Proposta è approvata

ASSEMBLEA ORDINARIA

10 MAGGIO 2018

Segreteria Societaria - Ufficio Titoli



Unica convocazione

Esito della votazione sul punto 4

Conferimento dell'incarico di revisione legale 2019-2027 - Proposta presentata dal Collegio Sindacale in via principale.

Elenco Favorevoli

SCHEDA	VPC	NOMINATIVO AZIONISTA	DELEGATO	NUMERO DI AZIONI TOTALE
87	1145	APG DME NUMERIC	AGOSTINI ANTONIO	702.920
88	1171	APG DME CCL	AGOSTINI ANTONIO	537.200
89	1253	APG DME CORE EU	AGOSTINI ANTONIO	6.911.700
90	1256	APG DME ENERGY	AGOSTINI ANTONIO	3.281.000
3572	1262	FCP BEHR FRANCE	ROSICA MASSIMO	99
3553	1448	FCPE GE FACTOFRANCE	ROSICA MASSIMO	3.000
3532	1504	FCP THALES AVIONICS	ROSICA MASSIMO	4.066
3554	1584	FCP FERTILSODEBO	ROSICA MASSIMO	3.209
930	1973	IRREVOCABLE TRUST OF CD WEYERHAUSER	AGOSTINI ANTONIO	597
929	1975	IRREVOCABLE TRUST OF CD WEYERHAUSER	AGOSTINI ANTONIO	2.330
2235	1999	VOL EMPL BEN ASS NON-REPR EMPL OF SOUT CAL EDISON CO	ROSICA MASSIMO	5.099
2598	2)	NUMERIC INVESTORS L.L.C	AGOSTINI ANTONIO	21.470
91	2048	APG DME LACM GL	AGOSTINI ANTONIO	320.386
92	2049	APG DME ARROWST	AGOSTINI ANTONIO	3.541.129
93	2054	APG DME BLACKR	AGOSTINI ANTONIO	79.254
342	3M	ERIP RAFI EAFE	AGOSTINI ANTONIO	63.625
24	55002	UP EUROPÆISKE AKTIER	AGOSTINI ANTONIO	300.440
25	55041	KUP GLOBALE AKTIER IV	AGOSTINI ANTONIO	4.457
26	56053	IP GLOBAL EQUITIES I	AGOSTINI ANTONIO	154.120
2375	7IM (DUBLIN)	FUNDS PLC	ROSICA MASSIMO	1.459
2377	7IM (DUBLIN)	FUNDS PLC	ROSICA MASSIMO	16.798
2376	7IM (DUBLIN)	FUNDS PLC	ROSICA MASSIMO	19.083

ASSEMBLEA ORDINARIA

10 MAGGIO 2018

Segreteria Societaria - Ufficio Titoli



Unica convocazione

Esito della votazione sul punto 4

Conferimento dell'incarico di revisione legale 2019-2027 - Proposta presentata dal Collegio Sindacale in via principale.

Elenco Favorevoli

SCHEDA	VPC	NOMINATIVO AZIONISTA	DELEGATO	NUMERO DI AZIONI TOTALE
2386		7IM AAP ADVENTUROUS FUND	ROSICA MASSIMO	42.949
2383		7IM AAP BALANCED FUND	ROSICA MASSIMO	166.607
2382		7IM AAP INCOME FUND	ROSICA MASSIMO	4.744
2384		7IM AAP MODERATELY ADVENTUROUS FUND	ROSICA MASSIMO	88.899
2390		7IM AAP MODERATELY CAUTIOUS FUND	ROSICA MASSIMO	39.851
2387		7IM ADVENTUROUS FUND	ROSICA MASSIMO	8.888
2385		7IM BALANCED FUND	ROSICA MASSIMO	51.610
2391		7IM EUROPEAN (EX UK) EQUITY VALUE FUND	ROSICA MASSIMO	237.961
2388		7IM MODERATELY ADVENTUROUS FUND	ROSICA MASSIMO	35.969
2389		7IM MODERATELY CAUTIOUS FUND	ROSICA MASSIMO	8.232
2254		A.I.DUPONT TESTAMENTARY TRUST	ROSICA MASSIMO	57.552
1192		AB BOND FUND, INC. - AB ALL MARKET REAL RETURN PORTFOLIO	AGOSTINI ANTONIO	535.060
906		AB CFAO	AGOSTINI ANTONIO	2.990
3026		ABARDEEN MONCEAU	AGOSTINI ANTONIO	3.031
1930		ABBEY LIFE ASSURANCE COMPANY LIMITED	AGOSTINI ANTONIO	6.952
1931		ABBEY LIFE ASSURANCE COMPANY LIMITED	AGOSTINI ANTONIO	42.868
1967		ABERDEEN INV FUNDS UK ICVC II-ABERDEEN EUR EQ ENHANCED INDEXF	AGOSTINI ANTONIO	21.646
1902		ABN AMRO MULTI-MANAGER FUNDS	AGOSTINI ANTONIO	57.604
1906		ABN AMRO MULTI-MANAGER FUNDS	AGOSTINI ANTONIO	122.282
1903		ABN AMRO MULTI-MANAGER FUNDS	AGOSTINI ANTONIO	815.092
1905		ABN AMRO MULTI-MANAGER FUNDS	AGOSTINI ANTONIO	1.108.688
1904		ABN AMRO MULTI-MANAGER FUNDS	AGOSTINI ANTONIO	3.218.341
229		ABN AMRO PF BR MINVAR	ROSICA MASSIMO	60.081

ASSEMBLEA ORDINARIA

10 MAGGIO 2018

Segreteria Societaria - Ufficio Titoli



Unica convocazione

Esito della votazione sul punto 4

Conferimento dell'incarico di revisione legale 2019-2027 - Proposta presentata dal Collegio Sindacale in via principale.

Elenco Favorevoli

SCHEDA	VPC	NOMINATIVO AZIONISTA	DELEGATO	NUMERO DI AZIONI TOTALE
228		ABN AMRO PF IPM RAFI 1000	ROSICA MASSIMO	375.371
227		ABN AMRO PF UBS MINVAR	ROSICA MASSIMO	56.237
226		ABN AMRO PF UBS RAFI 1000	ROSICA MASSIMO	425.218
747		ABN AMRO TOTAL RETURN GLOBAL	AGOSTINI ANTONIO	50.000
3260		ABU DHABI RETIREMENT PENSIONS AND BENEFI	ROSICA MASSIMO	229.488
1032		ACADIAN CORE INTERNATIONAL EQUITY FUND	AGOSTINI ANTONIO	3.069
1022		ACADIAN GLOBAL ALL COUNTRY MANAGED VOLATILITY FUND TRUST	AGOSTINI ANTONIO	20.912
1021		ACADIAN GLOBAL MANAGED VOLATILITY FUND TRUST	AGOSTINI ANTONIO	47.701
2867		ACADIAN INTERNATIONAL EQUITY MANAGED VOLATILITY CIT FUND	AGOSTINI ANTONIO	23.187
3215		ACCIDENT COMPENSATION CORPORATION	AGOSTINI ANTONIO	412.075
3577		ACM ACTIONS	ROSICA MASSIMO	3.734
3576		ACM ACTIONS PLUS	ROSICA MASSIMO	5.255
2743		ACM IARD SA	AGOSTINI ANTONIO	311.920
2742		ACM VIE MUT FONDS GENERAL	AGOSTINI ANTONIO	689.500
2741		ACM VIE S.A. CM CIC RETRAITE	AGOSTINI ANTONIO	27.700
2744		ACM VIE SA FONDS GENERAL	AGOSTINI ANTONIO	2.573.931
2564		ACMBERNSTEIN FCP	AGOSTINI ANTONIO	1.191.934
2545		ACMBERNSTEIN SICAV- GL EQ INC	AGOSTINI ANTONIO	5.579
2206		ACORN 1998 TRUST	ROSICA MASSIMO	2.631
2222		ACTIVE M INTERNATIONAL EQUITY FUND	ROSICA MASSIMO	400.522
1754		ACWI EX-US INDEX MASTER PORTFOLIO OF MASTER INVESTMENT PTF	ROSICA MASSIMO	109.684
362		ADEPT INVESTMENT MANAGEMENT PLC	AGOSTINI ANTONIO	611.044
856		ADPACTIONS	AGOSTINI ANTONIO	11.290

ASSEMBLEA ORDINARIA

10 MAGGIO 2018

Segreteria Societaria - Ufficio Titoli



Unica convocazione

Esito della votazione sul punto 4

Conferimento dell'incarico di revisione legale 2019-2027 - Proposta presentata dal Collegio Sindacale in via principale.

Elenco Favorevoli

SCHEDA	VPC	NOMINATIVO AZIONISTA	DELEGATO	NUMERO DI AZIONI TOTALE
3488		ADREA DIVERSIFIE FRANCHE COMTE	ROSICA MASSIMO	1.054
3220		ADVANCE INTERNATIONAL SHARE INDEX FUND	ROSICA MASSIMO	115.083
29		ADVANCED SERIES ASTPRUDENTIAL FLEXIBLE MULTI STRATEGY PORTFOLIO	ROSICA MASSIMO	6.099
384		ADVANCED SERIES TRUST AST GOLDMAN SACHS MULTI ASSET PORTFOLIO	AGOSTINI ANTONIO	93.165
159		ADVANCED SERIES TRUST AST PRUDENTIAL GROWTH ALLOCATION PORTFOLIO	ROSICA MASSIMO	83.910
2859		ADVISOR MANAGED TRUST - TACTICAL OFFENSI	AGOSTINI ANTONIO	81.727
2035		AECOM DC RETIREMENT PLANS SMA MASTER TRUST	AGOSTINI ANTONIO	64.646
499		AEGON CUSTODY B.V	AGOSTINI ANTONIO	174.019
497		AEGON CUSTODY B.V	AGOSTINI ANTONIO	215.093
498		AEGON CUSTODY B.V	AGOSTINI ANTONIO	483.998
500		AEGON GLOBAL FUNDS	AGOSTINI ANTONIO	79.200
320		AEPF TEMPLETON GLOBAL EQU	ROSICA MASSIMO	190.230
198		AF81 LABOR SELECT INTL EQ	ROSICA MASSIMO	740.018
3054		AG2R REUNICA AGIRC	AGOSTINI ANTONIO	1.778
3053		AG2R REUNICA ARRCO	AGOSTINI ANTONIO	26.259
428		AGI PK 1 FONDS 8455 SPK	AGOSTINI ANTONIO	1.277
419		AGI PPI NR 30 AGI 1482 05 5603 SPK	AGOSTINI ANTONIO	10.271
426		AGI PV WS RCM IND 8490 07 5210 SPK	AGOSTINI ANTONIO	16.464
425		AGI PV WS RCM VAL 8490 06 5209 SPK	AGOSTINI ANTONIO	212.486
423		AGI VGI 1 DIV QUA 8477 25 6338 SPK	AGOSTINI ANTONIO	77.209
422		AGI VGI 1 SUB AKT 8477 23 6328 SPK	AGOSTINI ANTONIO	84.070
424		AGI VGL RCM S VAL 8478 10 6359 SPK	AGOSTINI ANTONIO	2.275.876
427		AGI VKA RCM S VAL 8502 10 6376 SPK	AGOSTINI ANTONIO	965.800

ASSEMBLEA ORDINARIA

10 MAGGIO 2018

Segreteria Societaria - Ufficio Titoli



Unica convocazione

Esito della votazione sul punto 4

Conferimento dell'incarico di revisione legale 2019-2027 - Proposta presentata dal Collegio Sindacale in via principale.

Elenco Favorevoli

SCHEDA	VPC	NOMINATIVO AZIONISTA	DELEGATO	NUMERO DI AZIONI TOTALE
883		AGIRA RETRAITE DIVERSIFIE	AGOSTINI ANTONIO	24.408
897		AGIRA RETRAITE DIVERSIFIE	AGOSTINI ANTONIO	64.000
501		AHL ALPHA MASTER LIMITED C/O CITCO TRUSTEES (CAYMAN) LIMITED	AGOSTINI ANTONIO	11.677
502		AHL DIRECTIONAL EQUITIES MASTER LIMITED	AGOSTINI ANTONIO	7.083
503		AHL EVOLUTION LTD SHARMAINE BERKELEY ARGONAUT LTD	AGOSTINI ANTONIO	269.991
127		AIF KAP SI II VALUE AKTIER	AGOSTINI ANTONIO	22.225
1821		ALAMEDA COUNTY EMPLOYEES' RETIREMENT ASSOCIATION	AGOSTINI ANTONIO	119.695
1820		ALAMEDA COUNTY EMPLOYEES' RETIREMENT ASSOCIATION	AGOSTINI ANTONIO	889.174
1		ALAS INV SERVICESMONDRIAN INV	ROSICA MASSIMO	1
1480		ALASKA COMMON TRUST FUND	AGOSTINI ANTONIO	91.964
1204		ALASKA ELECTRICAL PENSION PLAN	AGOSTINI ANTONIO	66.774
346		ALASKA PERMANENT FUND CORPORATION	ROSICA MASSIMO	111
348		ALASKA PERMANENT FUND CORPORATION	ROSICA MASSIMO	732
347		ALASKA PERMANENT FUND CORPORATION	AGOSTINI ANTONIO	2.267
343		ALASKA PERMANENT FUND CORPORATION	AGOSTINI ANTONIO	2.807
344		ALASKA PERMANENT FUND CORPORATION	ROSICA MASSIMO	3.825
345		ALASKA PERMANENT FUND CORPORATION	ROSICA MASSIMO	7.494
135		ALASKA PERMANENT FUND CORPORATION	AGOSTINI ANTONIO	139.047
54		ALICNY BLACKROCK GBL EQUITY	ROSICA MASSIMO	10.298
2886		ALL GL IN ASIA FD-ALLIANZ SEL EU EQY DIV	AGOSTINI ANTONIO	101.090
1194		ALLIANCEBERNST VAR PROD SER F INC.ALLIANCEB DYN ASSET ALL PTF	AGOSTINI ANTONIO	24.216
1193		ALLIANCEBERNSTEIN COLLECTIVE INVESTMENT TRUST SERIES	AGOSTINI ANTONIO	13.660
1191		ALLIANCEBERNSTEIN GLOBAL RISK ALLOCATION FUND INC	AGOSTINI ANTONIO	4.936

ASSEMBLEA ORDINARIA

10 MAGGIO 2018

Segreteria Societaria - Ufficio Titoli



Unica convocazione

Esito della votazione sul punto 4

Conferimento dell'incarico di revisione legale 2019-2027 - Proposta presentata dal Collegio Sindacale in via principale.

Elenco Favorevoli

SCHEDA	VPC	NOMINATIVO AZIONISTA	DELEGATO	NUMERO DI AZIONI TOTALE
1391		ALLIANCEBERNSTEIN INTERNATIONAL ALL-COUNTRY PASSIVE SERIES	AGOSTINI ANTONIO	13.703
2901		ALLIANGI FONDS ABF	AGOSTINI ANTONIO	11.100
2754		ALLIANZ FAD EUROPE HIGH DIVIDEND	AGOSTINI ANTONIO	432.090
2904		ALLIANZ GI FONDS RANW II	AGOSTINI ANTONIO	63.000
1212		ALLIANZ GLOBAL INV GMBH FOR ALLIANZGI-FONDS SFT2	AGOSTINI ANTONIO	37.753
1666		ALLIANZ GLOBAL INVESTORS FUND	AGOSTINI ANTONIO	8.138
1658		ALLIANZ GLOBAL INVESTORS FUND	AGOSTINI ANTONIO	76.064
1662		ALLIANZ GLOBAL INVESTORS FUND	AGOSTINI ANTONIO	121.950
1664		ALLIANZ GLOBAL INVESTORS FUND	AGOSTINI ANTONIO	210.000
1665		ALLIANZ GLOBAL INVESTORS FUND	AGOSTINI ANTONIO	4.748.190
1401		ALLIANZ GLOBAL INVESTORS GMBH FOR ALLIANZ EUROPAVISION	AGOSTINI ANTONIO	275.610
1402		ALLIANZ GLOBAL INVESTORS GMBH FOR ALLIANZ FLEXI RENTENFONDS	AGOSTINI ANTONIO	152.441
1202		ALLIANZ GLOBAL INVESTORS GMBH FOR ALLIANZGI-FONDS GHS	AGOSTINI ANTONIO	50.000
1557		ALLIANZ GLOBAL INVESTORS GMBH FOR ALLIANZGI-FONDS HPT	AGOSTINI ANTONIO	59.062
1195		ALLIANZ GLOBAL INVESTORS GMBH FOR DBI-FONDS ANDUS	AGOSTINI ANTONIO	216.000
420		ALLIANZ GLOBAL INVESTORS KAPITALANLAGEGESELLSCHAFT MBH	AGOSTINI ANTONIO	18.819
421		ALLIANZ GLOBAL INVESTORS KAPITALANLAGEGESELLSCHAFT MBH	AGOSTINI ANTONIO	39.580
2763		ALLIANZ GLR EM AGI EUR HIGH DIVIDEND	AGOSTINI ANTONIO	521.470
2762		ALLIANZ GLR EQ EU RCM BEST STYLES	AGOSTINI ANTONIO	40.330
2895		ALLIANZ RFG FONDS	AGOSTINI ANTONIO	84.210
1661		ALLIANZ STIFTUNGSFONDS NACHHALTIGKEIT	AGOSTINI ANTONIO	67.030
1660		ALLIANZ SUISSE - STRATEGY FUND	AGOSTINI ANTONIO	9.437
1952		ALLIANZ UK+EUROPEAN INV FDS-ALLIANZ EUROPEAN EQUITY INCOME FD	AGOSTINI ANTONIO	70.270

ASSEMBLEA ORDINARIA

10 MAGGIO 2018

Segreteria Societaria - Ufficio Titoli



Unica convocazione

Esito della votazione sul punto 4

Conferimento dell'incarico di revisione legale 2019-2027 - Proposta presentata dal Collegio Sindacale in via principale.

Elenco Favorevoli

SCHEDA	VPC	NOMINATIVO AZIONISTA	DELEGATO	NUMERO DI AZIONI TOTALE
2949		ALLIANZGI PSDN	AGOSTINI ANTONIO	23.000
1295		ALLIANZGI BEST STYLES INTERNATIONAL EQUITY FUND	AGOSTINI ANTONIO	7.880
1296		ALLIANZGI EUROPE EQUITY DIVIDEND FUND	AGOSTINI ANTONIO	12.770
2927		ALLIANZGI FOND AMMERLAND	AGOSTINI ANTONIO	15.345
2958		ALLIANZGI FONDS ACK	AGOSTINI ANTONIO	4.838
2950		ALLIANZGI FONDS AESAN	AGOSTINI ANTONIO	2.080
2959		ALLIANZGI FONDS AESAN	AGOSTINI ANTONIO	75.400
2942		ALLIANZGI FONDS AEVN	AGOSTINI ANTONIO	20.000
2946		ALLIANZGI FONDS AEVN	AGOSTINI ANTONIO	209.000
2945		ALLIANZGI FONDS AEVN	AGOSTINI ANTONIO	301.800
2948		ALLIANZGI FONDS AEVN	AGOSTINI ANTONIO	347.340
2961		ALLIANZGI FONDS AFE	AGOSTINI ANTONIO	10.686
2932		ALLIANZGI FONDS AFE	AGOSTINI ANTONIO	24.505
2938		ALLIANZGI FONDS AFE	AGOSTINI ANTONIO	26.426
2911		ALLIANZGI FONDS ALLRA	AGOSTINI ANTONIO	5.299
2915		ALLIANZGI FONDS ALPEN	AGOSTINI ANTONIO	3.473
2951		ALLIANZGI FONDS AMEV	AGOSTINI ANTONIO	1.600
2954		ALLIANZGI FONDS AMEV	AGOSTINI ANTONIO	92.500
2903		ALLIANZGI FONDS APNIESA	AGOSTINI ANTONIO	35.000
2900		ALLIANZGI FONDS APNIESA	AGOSTINI ANTONIO	133.691
2920		ALLIANZGI FONDS AVP	AGOSTINI ANTONIO	499
2957		ALLIANZGI FONDS DBS	AGOSTINI ANTONIO	3.332
2964		ALLIANZGI FONDS DPWS	AGOSTINI ANTONIO	2.829

ASSEMBLEA ORDINARIA

10 MAGGIO 2018

Segreteria Societaria - Ufficio Titoli



Unica convocazione

Esito della votazione sul punto 4

Conferimento dell'incarico di revisione legale 2019-2027 - Proposta presentata dal Collegio Sindacale in via principale.

Elenco Favorevoli

SCHEDA	VPC	NOMINATIVO AZIONISTA	DELEGATO	NUMERO DI AZIONI TOTALE
2902		ALLIANZGI FONDS FEV	AGOSTINI ANTONIO	6.876
2918		ALLIANZGI FONDS FIB	AGOSTINI ANTONIO	30.200
2917		ALLIANZGI FONDS GANO	AGOSTINI ANTONIO	904
2906		ALLIANZGI FONDS GANO 2	AGOSTINI ANTONIO	4.352
2923		ALLIANZGI FONDS GDP	AGOSTINI ANTONIO	13.000
2931		ALLIANZGI FONDS GEW	AGOSTINI ANTONIO	2.256
2930		ALLIANZGI FONDS HNE	AGOSTINI ANTONIO	251.000
2925		ALLIANZGI FONDS MAV	AGOSTINI ANTONIO	5.197
2963		ALLIANZGI FONDS NASPA PENSIONSFONDS	AGOSTINI ANTONIO	6.267
2965		ALLIANZGI FONDS OB PENSION	AGOSTINI ANTONIO	10.365
2921		ALLIANZGI FONDS OJU	AGOSTINI ANTONIO	1.309
2956		ALLIANZGI FONDS PAK	AGOSTINI ANTONIO	1.563
2952		ALLIANZGI FONDS PENSIONS	AGOSTINI ANTONIO	19.267
2935		ALLIANZGI FONDS PF1	AGOSTINI ANTONIO	36.955
2933		ALLIANZGI FONDS PF1	AGOSTINI ANTONIO	37.884
2937		ALLIANZGI FONDS PF2	AGOSTINI ANTONIO	20.515
2939		ALLIANZGI FONDS PF2	AGOSTINI ANTONIO	39.367
2941		ALLIANZGI FONDS PF2	AGOSTINI ANTONIO	80.462
2944		ALLIANZGI FONDS PFALCO	AGOSTINI ANTONIO	8.736
2907		ALLIANZGI FONDS PFD	AGOSTINI ANTONIO	1.238
2926		ALLIANZGI FONDS PGD	AGOSTINI ANTONIO	6.897
2934		ALLIANZGI FONDS PTV2	AGOSTINI ANTONIO	18.785
2940		ALLIANZGI FONDS PTV2	AGOSTINI ANTONIO	61.149

ASSEMBLEA ORDINARIA

10 MAGGIO 2018

Segreteria Societaria - Ufficio Titoli



Unica convocazione

Esito della votazione sul punto 4

Conferimento dell'incarico di revisione legale 2019-2027 - Proposta presentata dal Collegio Sindacale in via principale.

Elenco Favorevoli

SCHEDA	VPC	NOMINATIVO AZIONISTA	DELEGATO	NUMERO DI AZIONI TOTALE
2936		ALLIANZGI FONDS PTV2	AGOSTINI ANTONIO	67.058
2912		ALLIANZGI FONDS PUK	AGOSTINI ANTONIO	866
2924		ALLIANZGI FONDS RBB	AGOSTINI ANTONIO	17.008
2908		ALLIANZGI FONDS REINVEST	AGOSTINI ANTONIO	1.937
2953		ALLIANZGI FONDS SBNA	AGOSTINI ANTONIO	94.400
2955		ALLIANZGI FONDS STIFTUNGSFONDS WISSENSCH	AGOSTINI ANTONIO	5.904
2943		ALLIANZGI FONDS TOSCA	AGOSTINI ANTONIO	9.702
2910		ALLIANZGI FONDS UGF	AGOSTINI ANTONIO	10.000
2914		ALLIANZGI FONDS VBKD	AGOSTINI ANTONIO	5.693
2919		ALLIANZGI FONDS VEMK	AGOSTINI ANTONIO	2.517
2928		ALLIANZGI FONDS VSBW	AGOSTINI ANTONIO	17.040
2899		ALLIANZGI FONDS VSF	AGOSTINI ANTONIO	958
2909		ALLIANZGI FONDS WERT	AGOSTINI ANTONIO	5.100
2916		ALLIANZGI FONDS ZUBB	AGOSTINI ANTONIO	4.040
2947		ALLIANZGI SVKK	AGOSTINI ANTONIO	2.677
3299		ALLIANZGI-FONDS DSPT	AGOSTINI ANTONIO	138.820
173		ALLSTATE INSURANCE CO BLACKROCK	ROSICA MASSIMO	178.985
162		ALLSTATE LIFE INSURANCE COMPANY	ROSICA MASSIMO	86.440
1227		ALPS INTERNATIONAL SECTOR DIVIDEND DOGS ETF	AGOSTINI ANTONIO	404.905
3177		ALTRIA CLIENT SERVICES MASTER RETIREMENT TRUST	AGOSTINI ANTONIO	11.201
2771		AM 9 ATTN: INTERNATIONALE KAPITALANLAGEG	AGOSTINI ANTONIO	5.233
2809		AMADABLUM PAN EUROPEAN EQUITY FUND	AGOSTINI ANTONIO	83.563
2034		AMERGEN CLINTON NUCLEAR POWER PLANT NONQUALIFIED FUND	ROSICA MASSIMO	8.622

ASSEMBLEA ORDINARIA

10 MAGGIO 2018

Segreteria Societaria - Ufficio Titoli



Unica convocazione

Esito della votazione sul punto 4

Conferimento dell'incarico di revisione legale 2019-2027 - Proposta presentata dal Collegio Sindacale in via principale.

Elenco Favorevoli

SCHEDA	VPC	NOMINATIVO AZIONISTA	DELEGATO	NUMERO DI AZIONI TOTALE
1795		AMERICAN AIRLINES INC., MASTER FIXED BENEFIT PENSION TRUST	ROSICA MASSIMO	556.414
1284		AMERICAN BEACON ADVISORS COLLECTIVE INVESTMENT TRUST	ROSICA MASSIMO	223.528
1286		AMERICAN BEACON DIVERSIFIED FUND	ROSICA MASSIMO	81.433
1285		AMERICAN BEACON INTERNATIONAL EQUITY FUND	ROSICA MASSIMO	1.180.461
1217		AMERICAN BUREAU OF SHIPPING	AGOSTINI ANTONIO	2.695
1220		AMERICAN CENTURY QUANT EQ FDS INC- MULTI-ASSET REAL RETURN FD	AGOSTINI ANTONIO	1.473
1224		AMERICAN CENTURY QUANTITATIVE EQUITY FUNDS, INC. INT CORE EQ	AGOSTINI ANTONIO	20.255
1222		AMERICAN CENTURY STRAT ASSET ALL, INC. STRAT ALL MODERATE F	AGOSTINI ANTONIO	107.875
1223		AMERICAN CENTURY STRAT ASSET ALL, INC. STRATEGIC ALL AGGR F	AGOSTINI ANTONIO	100.712
1221		AMERICAN CENTURY STRATEGIC ASSET ALL, INC. STRAT ALL CONS F	AGOSTINI ANTONIO	34.012
321		AMERICAN ELECTRIC POWER MASTER RETIREMENT TRUST	AGOSTINI ANTONIO	348.332
323		AMERICAN ELECTRIC POWER SYSTEM RETIREE LIFE INSURANCE TRUST	AGOSTINI ANTONIO	46.373
80		AMERICAN ELECTRIC POWER SYSTEM RETIREE MEDICAL TRUST FOR CERTAIN UNION EMPLOYEES	AGOSTINI ANTONIO	78.233
365		AMERICAN FUNDS GLOBAL BALANCED FUND	ROSICA MASSIMO	2.800.000
2242		AMERICAN HONDA MASTER RETIREMENT TRUST	AGOSTINI ANTONIO	363.614
2194		AMERICAN MEDICAL ASSOCIATION	ROSICA MASSIMO	20.379
2193		AMERICAN MEDICAL ASSOCIATION	ROSICA MASSIMO	65.437
2557		AMJ GLOBAL BALANCE FD 2017	AGOSTINI ANTONIO	2.333
2996		AMP CAP UNHEDGED GL SHS MULTI MAN FUND	AGOSTINI ANTONIO	11.813
2992		AMP CAP UNHEDGED GL SHS MULTI MAN FUND	AGOSTINI ANTONIO	28.998
2993		AMP CAP UNHEDGED GL SHS MULTI MAN FUND	AGOSTINI ANTONIO	66.765
3007		AMP CAPITAL SPEC INTERN SHARE FUND	AGOSTINI ANTONIO	332.581
2994		AMP INT EQ IND FD HEDGED	AGOSTINI ANTONIO	51.189

ASSEMBLEA ORDINARIA

10 MAGGIO 2018

Segreteria Societaria - Ufficio Titoli



Unica convocazione

Esito della votazione sul punto 4

Conferimento dell'incarico di revisione legale 2019-2027 - Proposta presentata dal Collegio Sindacale in via principale.

Elenco Favorevoli

SCHEDA	VPC	NOMINATIVO AZIONISTA	DELEGATO	NUMERO DI AZIONI TOTALE
2995		AMP INT EQ IND FD HEDGED	AGOSTINI ANTONIO	269.040
893		AMUNDI APOLLINE ACTIONS EUROPE	AGOSTINI ANTONIO	138.774
787		AMUNDI EQUITY EURO CONSERVATIVE	AGOSTINI ANTONIO	253.108
794		AMUNDI ETF FTSE ITALIA PIR UCITS ETF DR	AGOSTINI ANTONIO	205.195
2618		AMUNDI FUNDS II - GLOBAL EQ	AGOSTINI ANTONIO	1.363.959
2615		AMUNDI FUNDS II GLOBAL MULTI	AGOSTINI ANTONIO	26.041
2616		AMUNDI FUNDS II-EURO EQ	AGOSTINI ANTONIO	3.705.911
2619		AMUNDI FUNDS II-EURO EQ VALUE	AGOSTINI ANTONIO	2.468.400
2617		AMUNDI FUNDS II-EURO RESEARCH	AGOSTINI ANTONIO	629.733
2620		AMUNDI FUNDS II-EUROP EQUIT	AGOSTINI ANTONIO	169.688
2633		AMUNDI FUNDS II-GLOBAL MULTI-A	AGOSTINI ANTONIO	43.856
2622		AMUNDI FUNDS II-REAL ASSETS T.	AGOSTINI ANTONIO	350.000
1090		AMUNDI FUNDS SICAV	AGOSTINI ANTONIO	167.469
911		AMUNDI FUNDS SICAV	AGOSTINI ANTONIO	1.399.613
913		AMUNDI INDEX SOLUTIONS	AGOSTINI ANTONIO	4.065.648
762		AMUNDI PATRIMOINE	AGOSTINI ANTONIO	387.795
2634		AMUNDI S.F-EQ PLAN 60	AGOSTINI ANTONIO	27.026
2614		AMUNDI S.F-EURO EQ MARKET PLUS	AGOSTINI ANTONIO	4.970
2543		AMUNDI SGR SPA / AZIONARIO EUROPA	AGOSTINI ANTONIO	429.358
910		AMUNDI SIF	AGOSTINI ANTONIO	20.270
2632		AMUNDI SOLUZIONI IT- PROG. CED	AGOSTINI ANTONIO	35.670
2630		AMUNDI SOLUZIONI IT- PROG. CED	AGOSTINI ANTONIO	40.680
2623		AMUNDI SOLUZIONI IT- PROG. CED	AGOSTINI ANTONIO	67.630

ASSEMBLEA ORDINARIA

10 MAGGIO 2018

Segreteria Societaria - Ufficio Titoli



Unica convocazione

Esito della votazione sul punto 4

Conferimento dell'incarico di revisione legale 2019-2027 - Proposta presentata dal Collegio Sindacale in via principale.

Elenco Favorevoli

SCHEDA	VPC	NOMINATIVO AZIONISTA	DELEGATO	NUMERO DI AZIONI TOTALE
2631		AMUNDI SOLUZIONI IT- PROG. CED	AGOSTINI ANTONIO	70.550
2625		AMUNDI SOLUZIONI IT- PROG. CED	AGOSTINI ANTONIO	77.133
2624		AMUNDI SOLUZIONI IT- PROG. CED	AGOSTINI ANTONIO	81.003
2627		AMUNDI SOLUZIONI IT- PROG. CED	AGOSTINI ANTONIO	90.917
2629		AMUNDI SOLUZIONI IT- PROG. CED	AGOSTINI ANTONIO	92.940
2628		AMUNDI SOLUZIONI IT- PROG. CED	AGOSTINI ANTONIO	106.940
2626		AMUNDI SOLUZIONI IT- PROG. CED	AGOSTINI ANTONIO	136.364
729		AMUNDI VALEURS DURABLES	AGOSTINI ANTONIO	132.040
1358		ANCHOR SERIES TRUST SA WELLINGTON NATURAL RESOURCES	AGOSTINI ANTONIO	89.299
1232		ANIMA FUNDS PLC	TREVISAN DARIO	5.400
1229		ANIMA FUNDS PLC	TREVISAN DARIO	36.000
1231		ANIMA FUNDS PLC	TREVISAN DARIO	81.000
1230		ANIMA FUNDS PLC	TREVISAN DARIO	162.327
1228		ANIMA FUNDS PLC	TREVISAN DARIO	299.695
3454		ANIMA SGR SPA	TREVISAN DARIO	132.523
3447		ANIMA SGR SPA	TREVISAN DARIO	162.270
3461		ANIMA SGR SPA	TREVISAN DARIO	175.050
3445		ANIMA SGR SPA	TREVISAN DARIO	178.127
3459		ANIMA SGR SPA	TREVISAN DARIO	225.000
3460		ANIMA SGR SPA	TREVISAN DARIO	332.455
3446		ANIMA SGR SPA	TREVISAN DARIO	336.510
3457		ANIMA SGR SPA	TREVISAN DARIO	360.000
3442		ANIMA SGR SPA	TREVISAN DARIO	533.908

ASSEMBLEA ORDINARIA

10 MAGGIO 2018

Segreteria Societaria - Ufficio Titoli



Unica convocazione

Esito della votazione sul punto 4

Conferimento dell'incarico di revisione legale 2019-2027 - Proposta presentata dal Collegio Sindacale in via principale.

Elenco Favorevoli

SCHEDA	VPC	NOMINATIVO AZIONISTA	DELEGATO	NUMERO DI AZIONI TOTALE
3444		ANIMA SGR SPA	TREVISAN DARIO	630.000
3455		ANIMA SGR SPA	TREVISAN DARIO	935.056
3458		ANIMA SGR SPA	TREVISAN DARIO	986.260
3441		ANIMA SGR SPA	TREVISAN DARIO	1.426.136
3456		ANIMA SGR SPA	TREVISAN DARIO	1.876.680
3449		ANIMA SGR SPA ANIMA CRESCITA ITALIA	TREVISAN DARIO	633.247
3443		ANIMA SGR SPA ANIMA STAR ITALIA ALTO POT	TREVISAN DARIO	369.000
3448		ANIMA SGR SPA GLOBAL MACRODIVERSIFIED	TREVISAN DARIO	9.540
2602		ANTARIUS ROTATION SECTORIELLE	AGOSTINI ANTONIO	18
3396		ANTIPODES GLOBAL FUND	ROSICA MASSIMO	1.280.633
3397		ANTIPODES GLOBAL FUND - LONG ONLY	ROSICA MASSIMO	246.877
3106		ANTIPODES GLOBAL FUND - UCITS ATT	AGOSTINI ANTONIO	84.609
3163		ANZ ETFS EURO STOXX 50 ETF	AGOSTINI ANTONIO	45.601
3155		ANZ WHOLESALE INTERN.SHARE No. 1 FUND	AGOSTINI ANTONIO	8.459
133		AOHIT HAI RHUMLINE EAFE THE ARCHDIOCESE OF HARTFORD INVESTMENT TRUST	AGOSTINI ANTONIO	2.819
341		AP7 EQUITY FUND	AGOSTINI ANTONIO	2.543.243
3575		APA SOLIDARITE FCP	ROSICA MASSIMO	1.235
204		APL RB EQ DEV MIRA	AGOSTINI ANTONIO	6.696
1238		AQR ACTIVE MARKET PREMIA MASTER ACCOUNT, L.P.	AGOSTINI ANTONIO	1.467
1482		AQR COLLECTIVE INVESTMENT TRUST	AGOSTINI ANTONIO	35.913
1481		AQR COLLECTIVE INVESTMENT TRUST	AGOSTINI ANTONIO	43.790
1239		AQR COLLECTIVE INVESTMENT TRUST	AGOSTINI ANTONIO	174.439
1243		AQR CUSTOMIZED REAL RETURN OFFSHORE FUND, L.P.	AGOSTINI ANTONIO	37.477

ASSEMBLEA ORDINARIA

10 MAGGIO 2018

Segreteria Societaria - Ufficio Titoli



Unica convocazione

Esito della votazione sul punto 4

Conferimento dell'incarico di revisione legale 2019-2027 - Proposta presentata dal Collegio Sindacale in via principale.

Elenco Favorevoli

SCHEDA	VPC	NOMINATIVO AZIONISTA	DELEGATO	NUMERO DI AZIONI TOTALE
504		AQR DELTA MASTER ACCOUNT LP	COOGIER FIDUCIARY SERVICES (CAYMAN) LTD AGOSTINI ANTONIO	2.140
505		AQR DELTA SAPPHIRE FUND LP	AGOSTINI ANTONIO	188
1237		AQR FUNDS - AQR ALTERNATIVE RISK PREMIA FUND	AGOSTINI ANTONIO	36.425
3352		AQR FUNDS - AQR EMERGING MOMENTUM	AGOSTINI ANTONIO	4.991
3349		AQR FUNDS - AQR EMERGING MOMENTUM	AGOSTINI ANTONIO	11.419
3351		AQR FUNDS - AQR EMERGING MOMENTUM	AGOSTINI ANTONIO	70.558
3350		AQR FUNDS - AQR EMERGING MOMENTUM	AGOSTINI ANTONIO	203.342
1923		AQR FUNDS - AQR EQUITY MARKET NEUTRAL FUND	AGOSTINI ANTONIO	944.614
1242		AQR FUNDS - AQR INT RELAXED CONSTRAINT EQUITY FUND	AGOSTINI ANTONIO	28.470
1925		AQR FUNDS - AQR LONG SHORT EQUITY FUND	AGOSTINI ANTONIO	2.051.578
1919		AQR FUNDS- AQR STYLE PREMIA ALTERNATIVE FUND	AGOSTINI ANTONIO	1.116.211
1924		AQR FUNDS- AQR STYLE PREMIA ALTERNATIVE LV FUND	AGOSTINI ANTONIO	43.316
1985		AQR GLOBAL ENHANCED EQUITY FUND	AGOSTINI ANTONIO	304.093
1928		AQR GLOBAL LONG-SHORT QUITTY FUND	AGOSTINI ANTONIO	83.998
1250		AQR INTERNATION EQUITY FUND II, L.P.	AGOSTINI ANTONIO	70.880
1241		AQR INTERNATIONAL EQUITY EDGE FUND, L.P.	AGOSTINI ANTONIO	365
1240		AQR INTERNATIONAL EQUITY INTEGRATED ALPHA FUND, L.P.	AGOSTINI ANTONIO	4.759
506		AQR LUX FUNDS II-AQR ALTERNATIVE RISK PREMIA FCP FUND I	AGOSTINI ANTONIO	427
507		AQR MULTI-STRATEGY FUND VI LP CO AQR CAPITAL MGM LLC	AGOSTINI ANTONIO	108
1927		AQR R.C. EQUITY AUSTRALIA FUND	AGOSTINI ANTONIO	15.063
1246		AQR REAL ASSET FUND II, L.P.	AGOSTINI ANTONIO	7.708
1247		AQR REAL RETURN MASTER ACCOUNT, L.P.	AGOSTINI ANTONIO	102.672
508		AQR STYLE PREMIA MASTER ACCOUNT LP CO AQR CAPITAL MGM LLC	AGOSTINI ANTONIO	12.253

ASSEMBLEA ORDINARIA

10 MAGGIO 2018

Segreteria Societaria - Ufficio Titoli



Unica convocazione

Esito della votazione sul punto 4

Conferimento dell'incarico di revisione legale 2019-2027 - Proposta presentata dal Collegio Sindacale in via principale.

Elenco Favorevoli

SCHEDA	VPC	NOMINATIVO AZIONISTA	DELEGATO	NUMERO DI AZIONI TOTALE
509		AQR SYSTEMATIC TOTAL RETURN MASTER ACCOUNT L.P. AGOSTINI ANTONIO		143
2028		AQR TAX ADVANTAGED ABSOLUTE RETURN FUND LP AGOSTINI ANTONIO		8.656
2022		AQR TAX ADVANTAGED GLOBAL RELAXED CONSTRAINT EQUITY FUND AGOSTINI ANTONIO		30.066
510		AQR TAX ADVANTAGED MANAGED FUTURES MASTER ACCOUNT L.P. AGOSTINI ANTONIO		3
1926		AQR Tax Plus U.S. Relaxed Constraint Equity Fund AGOSTINI ANTONIO		3.883
3788		AQR UCITS FUNDS AGOSTINI ANTONIO		22.138
3035		ARABELLE INVESTISSEMENTS AGOSTINI ANTONIO		4.500
2416		ARBEJDSMARKEDETS TILLAEGSPENSION AGOSTINI ANTONIO		635.148
209		ARC RB EQ DEV KAITOS AGOSTINI ANTONIO		2.514
468		ARCA FONDI SPA - FONDO ARCA AZIONI ITALIA TREVISAN DARIO		3.000.000
2185		ARIA CO PTY LTD AS TRUSTEE FOR COMBINED INVESTMENTS FUND ROSICA MASSIMO		607.336
3757		ARK LIFE ASSURANCE COMPANY LIMITED AGOSTINI ANTONIO		7.400
3756		ARK LIFE ASSURANCE COMPANY LIMITED AGOSTINI ANTONIO		12.069
3755		ARK LIFE ASSURANCE COMPANY LIMITED AGOSTINI ANTONIO		22.193
3754		ARK LIFE ASSURANCE COMPANY LIMITED AGOSTINI ANTONIO		33.894
3758		ARK LIFE ASSURANCE COMPANY LIMITED AGOSTINI ANTONIO		75.111
1116		ARKWRIGHT, LLC ROSICA MASSIMO		3.464
1118		ARKWRIGHT, LLC ROSICA MASSIMO		6.587
2558		ARRCO LONG TERM B AGOSTINI ANTONIO		117.234
2560		ARRCO LONG TERM E AGOSTINI ANTONIO		47.363
862		ARRCO LONG TERME D ACTIONS AGOSTINI ANTONIO		166.225
2562		ARRCO QUANT 1 AGOSTINI ANTONIO		414.988
1459		ARROWSTREET (CANADA) GLOBAL ALL-COUNTRY FUND I AGOSTINI ANTONIO		740.907

ASSEMBLEA ORDINARIA

10 MAGGIO 2018

Segreteria Societaria - Ufficio Titoli



Unica convocazione

Esito della votazione sul punto 4

Conferimento dell'incarico di revisione legale 2019-2027 - Proposta presentata dal Collegio Sindacale in via principale.

Elenco Favorevoli

SCHEDA	VPC	NOMINATIVO AZIONISTA	DELEGATO	NUMERO DI AZIONI TOTALE
1460		ARROWSTREET (CANADA) GLOBAL ALL-COUNTRY FUND II	AGOSTINI ANTONIO	160.830
2003		ARROWSTREET (CANADA) GLOBAL GLOBAL WORLD ALPHA EXTENSION FUND I	AGOSTINI ANTONIO	324.889
1462		ARROWSTREET (CANADA) GLOBAL WORLD FUND I	AGOSTINI ANTONIO	152.269
1461		ARROWSTREET (CANADA) INTL DEVELOPED MARKET EX US FUND I	AGOSTINI ANTONIO	59.440
2009		ARROWSTREET ACWI ALPHA EXTENSION FUND III	AGOSTINI ANTONIO	110.108
2024		ARROWSTREET ACWI EX US ALPHA EXTENSION FUND VII	AGOSTINI ANTONIO	4.409
2027		ARROWSTREET CAPITAL GLOBAL ALL COUNTRY ALPHA EXTENSION FUND	AGOSTINI ANTONIO	23.823
2007		ARROWSTREET CAPITAL GLOBAL ALL COUNTRY ALPHA EXTENSION FUND	AGOSTINI ANTONIO	13.158
2008		ARROWSTREET CAPITAL GLOBAL ALL COUNTRY ALPHA EXTENSION FUND	AGOSTINI ANTONIO	95.666
656		ARROWSTREET CAPITAL GLOBAL ALL COUNTRY ALPHA EXTENSION FUND (CAYMAN) LIMITED	AGOSTINI ANTONIO	167.717
66		ARROWSTREET COLLECTIVE INVESTMENT TRUST	AGOSTINI ANTONIO	35.782
659		ARROWSTREET EAFE ALPHA EXTENSION FUND II	AGOSTINI ANTONIO	195.637
2025		ARROWSTREET GLOBAL ALPHA EXTENSION FUND I	AGOSTINI ANTONIO	4.727
1244		ARROWSTREET GLOBAL EQUITY ACWI TRUST FUND	AGOSTINI ANTONIO	81.550
658		ARROWSTREET GLOBAL EQUITY ALPHA EXTENSION FUND	AGOSTINI ANTONIO	470.381
602		ARROWSTREET INTERNATIONAL EQUITY - ALPHA EXTENSION FUND II	AGOSTINI ANTONIO	152.266
1249		ARROWSTREET INTERNATIONAL EQUITY ACWI EX US TRUST FUND	AGOSTINI ANTONIO	379.211
1248		ARROWSTREET INTERNATIONAL EQUITY EAFE TRUST FUND	AGOSTINI ANTONIO	131.209
1245		ARROWSTREET MULTI-STRATEGY UMBRELLA PLC	AGOSTINI ANTONIO	869.703
657		ARROWSTREET US GROUP TRUST	AGOSTINI ANTONIO	269.471
3341		ARTEMIS GLOBAL EQUITY INCOME FUND	ROSICA MASSIMO	66.442
1767		ARTHUR ELAINE MARGULIS JTWR	AGOSTINI ANTONIO	1.144
2102		ASCENSION ALPHA FUND, LLC	AGOSTINI ANTONIO	196.117

ASSEMBLEA ORDINARIA

10 MAGGIO 2018

Segreteria Societaria - Ufficio Titoli



Unica convocazione

Esito della votazione sul punto 4

Conferimento dell'incarico di revisione legale 2019-2027 - Proposta presentata dal Collegio Sindacale in via principale.

Elenco Favorevoli

SCHEDA	VPC	NOMINATIVO AZIONISTA	DELEGATO	NUMERO DI AZIONI TOTALE
2101		ASCENSION ALPHA FUND, LLC	AGOSTINI ANTONIO	753.491
2058		ASCENSION HEALTHCARE MASTER PENSION TRUST	AGOSTINI ANTONIO	106.200
2059		ASCENSION HEALTHCARE MASTER PENSION TRUST	AGOSTINI ANTONIO	377.130
2177		ASHMORE GLOBAL CONSOLIDATION & RECOVERY	ROSICA MASSIMO	6.343
800		ASSISTANCE PROTECTION JURIDIQUE	ROSICA MASSIMO	20.686
3373		ASSOCIATION BIENF RETR POL VILLE MONTREA	ROSICA MASSIMO	18.700
3380		ASSOCIATION BIENF RETR POL VILLE MONTREA	ROSICA MASSIMO	34.900
802		ASSURANCES BANQUE POPULAIRE IARD	ROSICA MASSIMO	31.110
735		ASSURDIX	AGOSTINI ANTONIO	15
156		AST BLKRK GLBL STR INT SAE PDDC	ROSICA MASSIMO	7.505
28		AST FRK K2 GAR PORT GLB EQ PDC8	ROSICA MASSIMO	10.201
380		AST GS MULTI ASSET PORT LIQ PDHB	AGOSTINI ANTONIO	45.869
157		AST JPM GL THEM PORT 2 INT EME PDNB	AGOSTINI ANTONIO	4.237
158		AST NEW DISC AA PORT PDJE TS W	AGOSTINI ANTONIO	74.500
225		ASV RB EQ DEV MENKAR	AGOSTINI ANTONIO	6.736
336		ATFF TS W	AGOSTINI ANTONIO	91.400
261		ATIVO CAPITAL	ROSICA MASSIMO	19.010
2100		ATIVO INTERNATIONAL EQUITY FUND LP	ROSICA MASSIMO	45.500
771		ATOUT EUROLAND CORE	AGOSTINI ANTONIO	150.994
772		ATOUT EUROLAND HAUT RENDEMENT	AGOSTINI ANTONIO	3.458
773		ATOUT EUROLAND RESTRUCTURATION	AGOSTINI ANTONIO	3.401
766		ATOUT EUROPE HAUT RENDEMENT	AGOSTINI ANTONIO	11
767		ATOUT EUROPE SMART BETA	AGOSTINI ANTONIO	8.262

ASSEMBLEA ORDINARIA

10 MAGGIO 2018

Segreteria Societaria - Ufficio Titoli



Unica convocazione

Esito della votazione sul punto 4

Conferimento dell'incarico di revisione legale 2019-2027 - Proposta presentata dal Collegio Sindacale in via principale.

Elenco Favorevoli

SCHEDA	VPC	NOMINATIVO AZIONISTA	DELEGATO	NUMERO DI AZIONI TOTALE
777		ATOUT FRANCE SMART	AGOSTINI ANTONIO	5.631
739		ATOUT MODERATIONS	AGOSTINI ANTONIO	190.531
218		ATSF GOLDMAN INTL	AGOSTINI ANTONIO	51.377
3371		AURION INTERNATIONAL DAILY EQUITY FD	ROSICA MASSIMO	9.206
2988		AUSTRALIAN CATHOLIC SUPERAN RETIREM FUND	AGOSTINI ANTONIO	36.420
682		AUSTSAFE SUPERANNUATION FUND	AGOSTINI ANTONIO	39.644
12		AUTORIDADE MONETARIA DE MACAU	AGOSTINI ANTONIO	224.820
511		AVIVA INVESTORS INTERNATIONAL INDEX TRACKING FUND	AGOSTINI ANTONIO	68.194
3347		AVIVA LIFE & PENSIONS UK LIMITED	AGOSTINI ANTONIO	6.151
3275		AVIVA LIFE & PENSIONS UK LIMITED	AGOSTINI ANTONIO	8.406
3348		AVIVA LIFE & PENSIONS UK LIMITED	AGOSTINI ANTONIO	46.853
3274		AVIVA LIFE & PENSIONS UK LIMITED	AGOSTINI ANTONIO	50.430
3273		AVIVA LIFE & PENSIONS UK LIMITED	AGOSTINI ANTONIO	50.719
3421		AVIVA LIFE AND PENSIONS UK LIMITED	AGOSTINI ANTONIO	22.260
3003		AVSUPER FUND	AGOSTINI ANTONIO	24.898
3043		AXA AA DIVERSFIE INDICIEL 1	AGOSTINI ANTONIO	108.974
2966		AXA ASSICURAZIONI SPA	AGOSTINI ANTONIO	33.000
3608		AXA EQUITABLE LIFE INSURANCE CO	AGOSTINI ANTONIO	2.740
3609		AXA EQUITABLE LIFE INSURANCE CO	AGOSTINI ANTONIO	24.042
2960		AXA EURO DIVIDEND D	AGOSTINI ANTONIO	12.000
2962		AXA EURO DIVIDEND L	AGOSTINI ANTONIO	9.600
2896		AXA EURO DIVIDEND S	AGOSTINI ANTONIO	24.800
3038		AXA INDICE EURO	AGOSTINI ANTONIO	212.342

ASSEMBLEA ORDINARIA 10 MAGGIO 2018

Segreteria Societaria - Ufficio Titoli



Unica convocazione

Esito della votazione sul punto 4

Conferimento dell'incarico di revisione legale 2019-2027 - Proposta presentata dal Collegio Sindacale in via principale.

Elenco Favorevoli

SCHEDA	VPC	NOMINATIVO AZIONISTA	DELEGATO	NUMERO DI AZIONI TOTALE
512		AXA LIFE INSURANCE SINGAPORE PTE LTD	AGOSTINI ANTONIO	18.400
179		AXA MPS FINANCIAL DAC	AGOSTINI ANTONIO	525.000
3040		AXA OR E MATIERES PREMIERES	AGOSTINI ANTONIO	52.901
1251		AXA ROSENBERG EQUITY ALPHA TRUST	AGOSTINI ANTONIO	11.200
1553		AXA SWISS INSTITUTIONAL FUND - EQUITIES GLOBAL EX SWITZERLAND	AGOSTINI ANTONIO	12.800
3041		AXA VALEURS EURO	AGOSTINI ANTONIO	429.000
1657		AXA WORLD FUNDS	AGOSTINI ANTONIO	3.649
1653		AXA WORLD FUNDS	AGOSTINI ANTONIO	7.600
1652		AXA WORLD FUNDS	AGOSTINI ANTONIO	11.170
1654		AXA WORLD FUNDS	AGOSTINI ANTONIO	16.800
1655		AXA WORLD FUNDS	AGOSTINI ANTONIO	51.000
1656		AXA WORLD FUNDS	AGOSTINI ANTONIO	670.000
1651		AXA WORLD FUNDS	AGOSTINI ANTONIO	1.500.000
3039		AXIVA ACTION 1	AGOSTINI ANTONIO	7.474
312		AZL INTERNATIONAL INDEX FUND	ROSICA MASSIMO	324.033
117		AZL NFJ INTERNATIONAL VALUE FUND	ROSICA MASSIMO	9.027
2036		BAE SYSTEMS PENSION FUNDS COMMON INVESTMENT FUND	AGOSTINI ANTONIO	159.132
3573		BALL PACKAGING EUROPE	ROSICA MASSIMO	1.000
3143		BANCO CENTRAL DE TIMOR EST	AGOSTINI ANTONIO	175.727
3151		BANCO CENTRAL DE TIMOR EST	AGOSTINI ANTONIO	178.008
3150		BANCO CENTRAL DE TIMOR-LESTE (BCTL)	AGOSTINI ANTONIO	74.646
2405		BANCO NACIONAL DE PANAMA, ACTING AS TRUSTEE OF THE FIDEICOMISO DE FONDO DE AHORRO I	AGOSTINI ANTONIO	11.261
3451		BANCOPOSTA AZ INTERNAZIONALE	TREVISAN DARIO	225.000

ASSEMBLEA ORDINARIA

10 MAGGIO 2018

Segreteria Societaria - Ufficio Titoli



Unica convocazione

Esito della votazione sul punto 4

Conferimento dell'incarico di revisione legale 2019-2027 - Proposta presentata dal Collegio Sindacale in via principale.

Elenco Favorevoli

SCHEDA	VPC	NOMINATIVO AZIONISTA	DELEGATO	NUMERO DI AZIONI TOTALE
3450		BANCOPOSTA FONDI SPA BANCOPOSTA MIX 3	TREVISAN DARIO	191.970
3452		BANCOPOSTA MIX 1	TREVISAN DARIO	90.000
3453		BANCOPOSTA MIX 2	TREVISAN DARIO	171.000
2096		BANK NEGARA MALAYSIA	ROSICA MASSIMO	177.246
2086		BANK OF BOTSWANA	AGOSTINI ANTONIO	28.375
2085		BANK OF BOTSWANA	ROSICA MASSIMO	61.269
1505		BANK OF KOREA	AGOSTINI ANTONIO	4.930
1497		BANK OF KOREA	ROSICA MASSIMO	40.264
1498		BANK OF KOREA	ROSICA MASSIMO	108.897
3087		BANQUE PICTET & CIE SA	AGOSTINI ANTONIO	434
3078		BANQUE PICTET & CIE SA	AGOSTINI ANTONIO	2.066
3091		BANQUE PICTET AND CIE EUROPE SA	AGOSTINI ANTONIO	67.355
2049		BAPTIST FOUNDATION OF TEXAS DBA HIGHGROUND ADVISORS	ROSICA MASSIMO	64.763
2050		BAPTIST FOUNDATION OF TEXAS DBA HIGHGROUND ADVISORS	ROSICA MASSIMO	189.751
3212		BAPTIST HEALTH SOUTH FLORIDA INC	ROSICA MASSIMO	317.182
826		BARCLAYS WEALTH MANAGERS FRANCESCA	ROSICA MASSIMO	23.000
2998		BARROW HANLEY GLOBAL EQUITY TRUST	AGOSTINI ANTONIO	44.887
2197		BATTELLE MEMORIAL INSTITUTE	AGOSTINI ANTONIO	15.600
3749		BAYERINVEST KAPITALVERWALTUNGSGESELLSCHA	ROSICA MASSIMO	44.739
2748		BAYERN INVEST LIBI-Fonds	ROSICA MASSIMO	33.684
2749		BAYERN INVEST VECO-Fonds	ROSICA MASSIMO	23.540
2746		BAYERNINVEST KVG MBH	ROSICA MASSIMO	1.172.061
2889		BAYVK A1 FONDS	AGOSTINI ANTONIO	438.460

ASSEMBLEA ORDINARIA

10 MAGGIO 2018

Segreteria Societaria - Ufficio Titoli



Unica convocazione

Esito della votazione sul punto 4

Conferimento dell'incarico di revisione legale 2019-2027 - Proposta presentata dal Collegio Sindacale in via principale.

Elenco Favorevoli

SCHEDA	VPC	NOMINATIVO AZIONISTA	DELEGATO	NUMERO DI AZIONI TOTALE
2905		BAYVK A4 FONDS	AGOSTINI ANTONIO	35.003
2872		BBH CO BOSTON CUSTODIAN FOR GALLERY TRUST - MONDRIAN INTERNATIONAL EQUITY FUND	AGOSTINI ANTONIO	817.485
3314		BBP INKA	ROSICA MASSIMO	34.000
5		BBVABCO DEPOSITARIOINVEST FUNDS	AGOSTINI ANTONIO	804.706
109		BCT POOLED INVESTMENT FUND SERIES DYNAMIC EUROPEAN EQUITY FUND	ROSICA MASSIMO	297.194
2095		BEAT DRUGS FUND ASSOCIATION	ROSICA MASSIMO	2.943
1108		BEAUMONT HEALTH	AGOSTINI ANTONIO	7.191
1107		BEAUMONT HEALTH MASTER RETIREMENT TRUST	AGOSTINI ANTONIO	7.718
1106		BEAUMONT HEALTH POOLED INVESTMENT PARTNERSHIP	AGOSTINI ANTONIO	672
3353		BELEGGINGSFONDS BELCENA	AGOSTINI ANTONIO	10.690
403		BELL ATLANTIC MASTER TRUST	AGOSTINI ANTONIO	11.405
402		BELL ATLANTIC MASTER TRUST	ROSICA MASSIMO	299.920
238		BELLSOUTH CORP RFA VEBA TRUST	ROSICA MASSIMO	70.540
514		BERESFORD FUNDS PLC	AGOSTINI ANTONIO	15.814
513		BERESFORD FUNDS PLC	AGOSTINI ANTONIO	33.094
515		BERESFORD FUNDS PLC	AGOSTINI ANTONIO	52.371
516		BERESFORD FUNDS PLC - SETANTA INCOME OPPORTUNITIES FUND	AGOSTINI ANTONIO	81.850
792		BERHANE MIGLION GABRIELE	AGOSTINI ANTONIO	3.235
2873		BEST INVESTMENT CORPORATION	AGOSTINI ANTONIO	42.953
3412		BF AND M LIFE INSURANCE COMPANY	ROSICA MASSIMO	53.014
313		BGF FLEX MULTI ASSET GBL EQ PF	ROSICA MASSIMO	1.109
314		BGF WORLD ENERGY FD NAT RES	ROSICA MASSIMO	448.688
1759		BGI MSCI EAFE EQUITY INDEX NON-LENDABLE FUND B	ROSICA MASSIMO	705.270

ASSEMBLEA ORDINARIA

10 MAGGIO 2018

Segreteria Societaria - Ufficio Titoli



Unica convocazione

Esito della votazione sul punto 4

Conferimento dell'incarico di revisione legale 2019-2027 - Proposta presentata dal Collegio Sindacale in via principale.

Elenco Favorevoli

SCHEDA	VPC	NOMINATIVO AZIONISTA	DELEGATO	NUMERO DI AZIONI TOTALE
1760		BGI MSCI EMU IMI INDEX FUND B	ROSICA MASSIMO	2.303
1758		BGI MSCI EUROPE EQUITY INDEX FUND B	ROSICA MASSIMO	750.800
517		BHC MULTI-FACTOR MASTER FUND LP	ROSICA MASSIMO	10.123
2898		BI FINANZFONDS	AGOSTINI ANTONIO	22.315
1501		BIMCOR GLOBAL EQUITY POOLED FUND	AGOSTINI ANTONIO	5.505
1500		BIMCOR OVERSEAS POOLED FUND	ROSICA MASSIMO	60.763
518		BLACK DIAMOND OFFSHORE LTD .	AGOSTINI ANTONIO	69.882
519		BLACK DIAMOND RELATIVE VALUE	AGOSTINI ANTONIO	44.738
520		BLACK DIAMOND RELATIVE VALUE OFFSHORE LTD.	AGOSTINI ANTONIO	167.165
268		BLACKROCK ACWI USIMI	ROSICA MASSIMO	754.466
206		BLACKROCK ALL CAP ENERGY RESOURCES	ROSICA MASSIMO	20.251
1910		BLACKROCK AM DE AG FOR ISHARES EURO STOXX 50 UCITS ETF (DE)	ROSICA MASSIMO	8.649.746
1911		BLACKROCK AM DE FOR ISHARES EURO STOXX UCITS ETF (DE)	ROSICA MASSIMO	927.596
1912		BLACKROCK AM DE FOR ISHARES STOXX EUROPE 50 UCITS ETF (DE)	ROSICA MASSIMO	156.810
1915		BLACKROCK AM DE FOR ISHARES STOXX EUROPE 600 UCITS ETF (DE)	ROSICA MASSIMO	2.115.880
1913		BLACKROCK AM DE FOR ISHS STOXX EUROPE LARGE 200 UCITS ETF (DE)	ROSICA MASSIMO	26.801
1918		BLACKROCK AM SCHWEIZ AG OBO BIFS WORLD EX SWITZ EQ INDEX FUND	ROSICA MASSIMO	50.558
2394		BLACKROCK AUTHORISED CONTRACTUAL SCHEME I	ROSICA MASSIMO	188.261
2395		BLACKROCK AUTHORISED CONTRACTUAL SCHEME I	ROSICA MASSIMO	207.194
2396		BLACKROCK AUTHORISED CONTRACTUAL SCHEME I	ROSICA MASSIMO	696.049
2393		BLACKROCK AUTHORISED CONTRACTUAL SCHEME I	ROSICA MASSIMO	338.285
2397		BLACKROCK AUTHORISED CONTRACTUAL SCHEME I	ROSICA MASSIMO	466.701
1747		BLACKROCK CDN MSCI EAFE EQUITY INDEX FUND	ROSICA MASSIMO	925.680

ASSEMBLEA ORDINARIA

10 MAGGIO 2018

Segreteria Societaria - Ufficio Titoli



Unica convocazione

Esito della votazione sul punto 4

Conferimento dell'incarico di revisione legale 2019-2027 - Proposta presentata dal Collegio Sindacale in via principale.

Elenco Favorevoli

SCHEDA	VPC	NOMINATIVO AZIONISTA	DELEGATO	NUMERO DI AZIONI TOTALE
1749		BLACKROCK CDN MSCI EAFE INDEX PLUS FUND	ROSICA MASSIMO	18.445
1748		BLACKROCK CDN WORLD INDEX FUND	ROSICA MASSIMO	65.810
126		BLACKROCK COMMODITY STRATEGIES FUND OF BLACKROCK FUNDS	ROSICA MASSIMO	11.902
1753		BLACKROCK ENERGY AND RESOURCES TRUST	ROSICA MASSIMO	131.189
3213		BLACKROCK FISSION INDEXED INTERNATIONAL EQUITY FUND	ROSICA MASSIMO	129.173
138		BLACKROCK GLBL OP VI FD OF BR VS FD	ROSICA MASSIMO	14.348
181		BLACKROCK GLOBAL FUNDS	ROSICA MASSIMO	25.077
1671		BLACKROCK GLOBAL INDEX FUNDS	ROSICA MASSIMO	58.659
1672		BLACKROCK GLOBAL INDEX FUNDS	ROSICA MASSIMO	125.321
1752		BLACKROCK INDEX FUNDS INC.-BLACKROCK INTERNATIONAL INDEX FUND	ROSICA MASSIMO	1.967.987
3759		BLACKROCK INDEX SELECTION FUND	AGOSTINI ANTONIO	26.254
3760		BLACKROCK INDEX SELECTION FUND	AGOSTINI ANTONIO	48.806
3763		BLACKROCK INDEX SELECTION FUND	AGOSTINI ANTONIO	63.717
3761		BLACKROCK INDEX SELECTION FUND	AGOSTINI ANTONIO	846.732
3762		BLACKROCK INDEX SELECTION FUND	AGOSTINI ANTONIO	1.086.871
1750		BLACKROCK INST TRUST CO NA INV FUNDSFOR EMPLOYEE BENEFIT TR	ROSICA MASSIMO	325.537
1744		BLACKROCK INST TRUST CO NA INV FUNDSFOR EMPLOYEE BENEFIT TR	ROSICA MASSIMO	4.351.474
3113		BLACKROCK INSTITUTIONAL POOLED FUNDS PLC	AGOSTINI ANTONIO	729
3112		BLACKROCK INSTITUTIONAL POOLED FUNDS PLC	AGOSTINI ANTONIO	284.870
3356		BLACKROCK INSTITUTIONAL TRUST COMPANY N.A. INVESTMENT FUNDSFOR EMPLOYEE BENEFIT T	ROSICA MASSIMO	4.000.645
3185		BLACKROCK INTERNATIONAL ALPHA TILTS FUND	AGOSTINI ANTONIO	1.899
1761		BLACKROCK MSCI EUROPE EQUITY ESG SCREENED INDEX FUND B	ROSICA MASSIMO	3.495
1762		BLACKROCK MSCI WORLD EQUITY ESG SCREENED INDEX FUND B	ROSICA MASSIMO	371.125

ASSEMBLEA ORDINARIA

10 MAGGIO 2018

Segreteria Societaria - Ufficio Titoli



Unica convocazione

Esito della votazione sul punto 4

Conferimento dell'incarico di revisione legale 2019-2027 - Proposta presentata dal Collegio Sindacale in via principale.

Elenco Favorevoli

SCHEDA	VPC	NOMINATIVO AZIONISTA	DELEGATO	NUMERO DI AZIONI TOTALE
1751		BLACKROCK NATURAL RESOURCES TRUST	ROSICA MASSIMO	98.423
1670		BLACKROCK STRATEGIC FUNDS	ROSICA MASSIMO	1.806
395		BLACKROCK WORLD EX FLORIDA RET SYS	AGOSTINI ANTONIO	672.479
383		BLL AQUIL LIFGLO3000 FMEN WHT INDFD	ROSICA MASSIMO	296.695
199		BLL AQUILA LIFE EUROPEAN EQUITY	ROSICA MASSIMO	2.669.037
203		BLL AQUILA LIFE FTSE RAFI DEVELOPED	ROSICA MASSIMO	695.519
202		BLL AQUILA LIFE MSCI WORLD FUND	ROSICA MASSIMO	448.391
200		BLL ASCENT LIFE EUROPEAN	ROSICA MASSIMO	57.143
521		BLUE MOUNTAIN CREDIT ALTERNATIVES MASTER FUND LP CO M AND C CORP SERVICES LTD	ROSICA MASSIMO	425.971
2195		BLUE SHIELD OF CALIFORNIA EMPLOYEES' RETIREMENT PLAN	ROSICA MASSIMO	65.386
522		BLUEMOUNTAIN FURSAN FUND LP CO MAPLES CORP SERVICES LIMITED	ROSICA MASSIMO	74.158
523		BLUEMOUNTAIN GUADALUPE PEAK FUND L.P.CO CORPORATION SERVICE COMPANY	ROSICA MASSIMO	45.681
524		BLUEMOUNTAIN KICKING HORSE FUND L.P. C/O MAPLES CORPORATE SVCS LTD	ROSICA MASSIMO	94.922
525		BLUEMOUNTAIN SYSTEMATIC MASTER FUND LP MAPLES CORP SERVICES LTD	ROSICA MASSIMO	345.070
1025		BMO DIVERSIFIED INCOME PORTFOLIO	AGOSTINI ANTONIO	46.167
119		BMO FBO ST LOUIS CARPENTERS TEMPLETON	ROSICA MASSIMO	144.896
1030		BMO GLOBAL ABSOLUTE RETURN FUND	AGOSTINI ANTONIO	43.269
1024		BMO MONTHLY INCOME FUND	AGOSTINI ANTONIO	126.393
1036		BMO MSCI EAFE INDEX ETF	AGOSTINI ANTONIO	367.242
1262		BMO UCITS ETF ICAV	AGOSTINI ANTONIO	6.191
2972		BNP PARIBAS A FUND	AGOSTINI ANTONIO	146.155
2977		BNP PARIBAS B INVEST	AGOSTINI ANTONIO	12.036
2981		BNP PARIBAS B PENSION BALANCED	AGOSTINI ANTONIO	593.728

ASSEMBLEA ORDINARIA

10 MAGGIO 2018

Segreteria Societaria - Ufficio Titoli



Unica convocazione

Esito della votazione sul punto 4

Conferimento dell'incarico di revisione legale 2019-2027 - Proposta presentata dal Collegio Sindacale in via principale.

Elenco Favorevoli

SCHEDA	VPC	NOMINATIVO AZIONISTA	DELEGATO	NUMERO DI AZIONI TOTALE
2978		BNP PARIBAS B PENSION GROWTH	AGOSTINI ANTONIO	134.706
2979		BNP PARIBAS B PENSION STABILITY	AGOSTINI ANTONIO	54.012
2974		BNP PARIBAS EASY	AGOSTINI ANTONIO	10.143
2975		BNP PARIBAS EASY	AGOSTINI ANTONIO	162.653
2976		BNP PARIBAS EASY	AGOSTINI ANTONIO	434.560
2973		BNP PARIBAS L1	AGOSTINI ANTONIO	141.097
2971		BNP PARIBAS L1	AGOSTINI ANTONIO	157.473
2968		BNP PARIBAS L1	AGOSTINI ANTONIO	416.837
2969		BNP PARIBAS L1	AGOSTINI ANTONIO	1.092.745
1044		BNY MELLON EMPLOYEE BENEFIT COLLECTIVE INVESTMENT FUND PLAN	AGOSTINI ANTONIO	169.461
1023		BNY MELLON EMPLOYEE BENEFIT COLLECTIVE INVESTMENT FUND PLAN	AGOSTINI ANTONIO	183.387
1046		BNY MELLON EMPLOYEE BENEFIT COLLECTIVE INVESTMENT FUND PLAN	AGOSTINI ANTONIO	285.714
1045		BNY MELLON EMPLOYEE BENEFIT COLLECTIVE INVESTMENT FUND PLAN	AGOSTINI ANTONIO	1.406.525
1945		BNY MELLON TR + DEP LTD ATF ST. JAMES'S PL MULTI ASS UNI TRUST	ROSICA MASSIMO	152.656
1943		BNY MELLON TR+DEP ATF ST. JAMES'S PLACE GLOBAL EQ UNIT TR	ROSICA MASSIMO	178.208
1946		BNY MELLON TRUST+DEP(UK) LTD ATF ST. JS PLACE STRA INC UNIT T	ROSICA MASSIMO	112.481
246		BNYM INTL EQUITY INCOME FUNDD	AGOSTINI ANTONIO	38.005
319		BNYMTCIL FT EURO ALPHADDEX UCITS ETF	AGOSTINI ANTONIO	139.228
153		BNYMTCIL GLG EUROPEAN EQ ALTER TRAD	AGOSTINI ANTONIO	1
145		BNYMTCIL IFS INV CONT EURO EQ FD	ROSICA MASSIMO	155.976
304		BNYMTCIL MAN NUMERIC GLOBAL EQ TR	AGOSTINI ANTONIO	9.360
161		BNYMTCIL PS ST HIDVLWVI UCITS ETF	ROSICA MASSIMO	30.450
85		BNYMTD BFM BLK SYSTEM CONT EUR FUND	ROSICA MASSIMO	2.349

ASSEMBLEA ORDINARIA

10 MAGGIO 2018

Segreteria Societaria - Ufficio Titoli



Unica convocazione

Esito della votazione sul punto 4

Conferimento dell'incarico di revisione legale 2019-2027 - Proposta presentata dal Collegio Sindacale in via principale.

Elenco Favorevoli

SCHEDA	VPC	NOMINATIVO AZIONISTA	DELEGATO	NUMERO DI AZIONI TOTALE
392		BNYMTD BLK CONT EUR EQ TRCK FD INV	ROSICA MASSIMO	1.697.650
391		BNYMTD BLK NAT RES GRWTH AND INC FD	ROSICA MASSIMO	36.980
33		BNYMTD CF MITON CAUT MULTI ASSET FD	ROSICA MASSIMO	350.000
32		BNYMTD CF MITON DEF MULTI ASSET FD	ROSICA MASSIMO	15.000
205		BNYMTD FTF TEMPLETON GROWTH FUND	ROSICA MASSIMO	129.563
315		BNYMTD RAMAM WORLD RECOVERY FUND	AGOSTINI ANTONIO	118.876
388		BNYMTD RM GLOBAL HIGH ALPHA FUND	AGOSTINI ANTONIO	36.300
170		BNYTD CF CANLIFE GLOBAL EQ INC FUND	AGOSTINI ANTONIO	63.576
45		BOA OMNIBUS PERAMETRIC	AGOSTINI ANTONIO	11.962
215		BOA PENSION PLAN MONDRIAN	ROSICA MASSIMO	1.028.653
435		BOARD OF PENSIONS OF THE EVANGELICAL LUTHERAN CHURCH IN AMERICA	ROSICA MASSIMO	38.545
437		BOARD OF PENSIONS OF THE EVANGELICAL LUTHERAN CHURCH IN AMERICA	AGOSTINI ANTONIO	39.652
434		BOARD OF PENSIONS OF THE EVANGELICAL LUTHERAN CHURCH IN AMERICA	AGOSTINI ANTONIO	40.498
432		BOARD OF PENSIONS OF THE EVANGELICAL LUTHERAN CHURCH IN AMERICA	ROSICA MASSIMO	49.519
431		BOARD OF PENSIONS OF THE EVANGELICAL LUTHERAN CHURCH IN AMERICA	ROSICA MASSIMO	74.557
436		BOARD OF PENSIONS OF THE EVANGELICAL LUTHERAN CHURCH IN AMERICA	ROSICA MASSIMO	266.256
433		BOARD OF PENSIONS OF THE EVANGELICAL LUTHERAN CHURCH IN AMERICA	ROSICA MASSIMO	438.352
62		BOC AQR	AGOSTINI ANTONIO	56.865
130		BOK KIC GAEQ 21	AGOSTINI ANTONIO	1
131		BOK MCM DM PEQ	AGOSTINI ANTONIO	1
237		BOPF TEMPLETON	ROSICA MASSIMO	313.318
3739		BP MASTER TRUST FOR EMPLOYEE PENSION PLA	ROSICA MASSIMO	32.087
2987		BP2S SYDNEY/ENHANCED INDEX INTERNATIONAL SHARE FUND	AGOSTINI ANTONIO	197.715

ASSEMBLEA ORDINARIA

10 MAGGIO 2018

Segreteria Societaria - Ufficio Titoli



Unica convocazione

Esito della votazione sul punto 4

Conferimento dell'incarico di revisione legale 2019-2027 - Proposta presentata dal Collegio Sindacale in via principale.

Elenco Favorevoli

SCHEDA	VPC	NOMINATIVO AZIONISTA	DELEGATO	NUMERO DI AZIONI TOTALE
2986		BP2S SYDNEY/ENHANCED INDEX INTERNATIONAL SHARE FUND	AGOSTINI ANTONIO	414.487
2984		BPCB DPF ECCLESTON G	AGOSTINI ANTONIO	42.801
1435		BRANDES CANADA GLOBAL EQUITY UNIT TRUST	ROSICA MASSIMO	13.171
1434		BRANDES CANADA INTERNATIONAL EQUITY UNIT TRUST	ROSICA MASSIMO	332.289
1844		BRANDES GLOBAL BALANCED FUND	ROSICA MASSIMO	22.616
1137		BRANDES GLOBAL EQUITY FUND	ROSICA MASSIMO	71.529
1846		BRANDES GLOBAL EQUITY FUND	ROSICA MASSIMO	316.436
1139		BRANDES GLOBAL EQUITY INCOME FUND	ROSICA MASSIMO	1.806
1436		BRANDES GLOBAL OPPORTUNITIES FUND	ROSICA MASSIMO	275.220
1138		BRANDES GLOBAL OPPORTUNITIES VALUE FUND	ROSICA MASSIMO	31.343
2140		BRANDES INSTITUTIONAL EQUITY TRUST	ROSICA MASSIMO	2.246
2138		BRANDES INSTITUTIONAL EQUITY TRUST	ROSICA MASSIMO	13.658
2139		BRANDES INSTITUTIONAL EQUITY TRUST	ROSICA MASSIMO	38.809
2137		BRANDES INSTITUTIONAL EQUITY TRUST	ROSICA MASSIMO	136.484
2136		BRANDES INSTITUTIONAL EQUITY TRUST	ROSICA MASSIMO	839.788
1786		BRANDES INTERNATIONAL EQUITY FUND	ROSICA MASSIMO	1.062.914
1845		BRANDES INTERNATIONAL EQUITY FUND	ROSICA MASSIMO	265.804
1260		BRANDES INVESTMENT FUNDS PLC	ROSICA MASSIMO	163.533
1261		BRANDES INVESTMENT FUNDS PLC	ROSICA MASSIMO	1.249.478
2245		BRANDES INVESTMENT PARTNERS, LP 401(K) PLAN	ROSICA MASSIMO	12.800
2244		BRANDES INVESTMENT PARTNERS, LP 401(K) PLAN	ROSICA MASSIMO	17.395
108		BRIDGE BUILDER INTERNATIONAL EQUITY FUND	ROSICA MASSIMO	62.018
111		BRIDGE BUILDER INTERNATIONAL EQUITY FUND	ROSICA MASSIMO	957.495

ASSEMBLEA ORDINARIA

10 MAGGIO 2018

Segreteria Societaria - Ufficio Titoli



Unica convocazione

Esito della votazione sul punto 4

Conferimento dell'incarico di revisione legale 2019-2027 - Proposta presentata dal Collegio Sindacale in via principale.

Elenco Favorevoli

SCHEDA	VPC	NOMINATIVO AZIONISTA	DELEGATO	NUMERO DI AZIONI TOTALE
67		BRIDGEWATER TAILORED ALL WEATHER FUND L P ROSICA MASSIMO		143.877
1265		BRIGHTHOUSE FUNDS TRUST I - SCHRODERS GLOBAL MULTI-ASSET PTF ROSICA MASSIMO		85.822
1807		BRIGHTHOUSE FUNDS TRUST I -MFS RESEARCH INTERNATIONAL PTF ROSICA MASSIMO		950.794
1818		BRIGHTHOUSE FUNDS TRUST II - METLIFE MSCI EAFE INDEX PTF AGOSTINI ANTONIO		184.398
1788		BRIGHTHOUSE FUNDS TRUST II - MFS TOTAL RETURN PORTFOLIO ROSICA MASSIMO		82.099
1803		BRISTOL COUNTY RETIREMENT SYSTEM AGOSTINI ANTONIO		13.877
2039		BRISTOL-MYERS SQUIBB COMPANY MASTER RETIREMENT TRUST ROSICA MASSIMO		69.971
3121		BRITISH COAL STAFF SUPERANNUATION SCHEME AGOSTINI ANTONIO		242.087
2399		BRITISH COLUMBIA INVESTMENT MANAGEMENT CORPORATION AGOSTINI ANTONIO		276.166
2400		BRITISH COLUMBIA INVESTMENT MANAGEMENT CORPORATION AGOSTINI ANTONIO		423.574
2398		BRITISH COLUMBIA INVESTMENT MANAGEMENT CORPORATION AGOSTINI ANTONIO		607.792
2570		BROWN BROTHER HARRIMAN TRUSTEE AGOSTINI ANTONIO		55.385
1128		BRUNEI INVESTMENT AGENCY ROSICA MASSIMO		10.156
1126		BRUNEI INVESTMENT AGENCY AGOSTINI ANTONIO		33.300
1127		BRUNEI INVESTMENT AGENCY ROSICA MASSIMO		48.053
3159		BRUNEI SHELL RETIREMENT BENEFIT FUND AGOSTINI ANTONIO		7.214
3183		BT INSTITUTIONAL CORE GLOBAL SHARE SECTO AGOSTINI ANTONIO		109.782
3178		BT INSTITUTIONAL INTERNATIONAL SHARE INT AGOSTINI ANTONIO		234.496
3180		BT INTERNATIONAL FUND AGOSTINI ANTONIO		97.717
3164		BT SUSTAINABLE INTERNATIONAL SHARE FUND AGOSTINI ANTONIO		37.925
3187		BT WHOLESALE CORE HEDGED GLOBAL SHARE FU AGOSTINI ANTONIO		40.987
3214		BT WHOLESALE MULTI-MANAGER INTERNATIONAL SHARE FUND AGOSTINI ANTONIO		35.249
61		BTC OW CAYMAN LRS CAP CORE SP AGOSTINI ANTONIO		38.135

ASSEMBLEA ORDINARIA

10 MAGGIO 2018

Segreteria Societaria - Ufficio Titoli



Unica convocazione

Esito della votazione sul punto 4

Conferimento dell'incarico di revisione legale 2019-2027 - Proposta presentata dal Collegio Sindacale in via principale.

Elenco Favorevoli

SCHEDA	VPC	NOMINATIVO AZIONISTA	DELEGATO	NUMERO DI AZIONI TOTALE
301		BTC OW LRG CAP CORE FUNDS	AGOSTINI ANTONIO	1.588.865
1954		BUCKINGHAMSHIRE COUNTY COUNCIL PENSION FUND	ROSICA MASSIMO	56.076
3683		BUREAU OF LABOR FUNDS- LABOR PENSION FUND	AGOSTINI ANTONIO	11.089
3323		BUREAU OF LABOR FUNDS- LABOR PENSION FUND	ROSICA MASSIMO	27.742
3317		BUREAU OF LABOR FUNDS- LABOR PENSION FUND	ROSICA MASSIMO	41.056
3322		BUREAU OF LABOR FUNDS- LABOR PENSION FUND	ROSICA MASSIMO	152.748
3321		BUREAU OF LABOR FUNDS- LABOR PENSION FUND	ROSICA MASSIMO	153.257
3319		BUREAU OF LABOR FUNDS-LABOR RETIREMENT FUND	ROSICA MASSIMO	76.065
3320		BUREAU OF LABOR FUNDS-LABOR RETIREMENT FUND	ROSICA MASSIMO	83.216
3318		BUREAU OF LABOR FUNDS-LABOR RETIREMENT FUND	AGOSTINI ANTONIO	88.001
3115		BVK PERSONALVORSORGE DES KANTONS ZURICH	AGOSTINI ANTONIO	181.259
3114		BVK PERSONALVORSORGE DES KANTONS ZURICH	AGOSTINI ANTONIO	186.359
3172		C&J CLARK PENSION FUND	AGOSTINI ANTONIO	50.099
55		C9W CITW FD PARAMETRIC	AGOSTINI ANTONIO	10.143
106		CADENCE GLOBAL EQUITY FUND LP	AGOSTINI ANTONIO	1.497
1283		CAISSE DE DEPOT ET PLACEMENT DU QUEBEC	AGOSTINI ANTONIO	3.130.854
3070		CAISSE DES DEPOTS ET CONSIGNATIONS	AGOSTINI ANTONIO	2.811.944
3072		CAISSE DES DEPOTS ET CONSIGNATIONS	AGOSTINI ANTONIO	7.491.331
3071		CAISSE DES DEPOTS ET CONSIGNATIONS	AGOSTINI ANTONIO	9.653.819
3719		CAISSE INTER ENTREP DE PREV PROFES CIEPP	ROSICA MASSIMO	158.949
3021		CALCIUM QUANT	AGOSTINI ANTONIO	131.721
2196		CALIFORNIA PHYSICIANS SERVICE D/B/A BLUE SHIELD OF CALIFORNIA	ROSICA MASSIMO	169.110
1534		CALIFORNIA PUBLIC EMPLOYEES RETIREMENT SYSTEM	ROSICA MASSIMO	318.661

ASSEMBLEA ORDINARIA

10 MAGGIO 2018

Segreteria Societaria - Ufficio Titoli



Unica convocazione

Esito della votazione sul punto 4

Conferimento dell'incarico di revisione legale 2019-2027 - Proposta presentata dal Collegio Sindacale in via principale.

Elenco Favorevoli

SCHEDA	VPC	NOMINATIVO AZIONISTA	DELEGATO	NUMERO DI AZIONI TOTALE
1533		CALIFORNIA PUBLIC EMPLOYEES RETIREMENT SYSTEM ROSICA MASSIMO		427.678
1535		CALIFORNIA PUBLIC EMPLOYEES RETIREMENT SYSTEM ROSICA MASSIMO		476.753
1530		CALIFORNIA PUBLIC EMPLOYEES RETIREMENT SYSTEM ROSICA MASSIMO		732.022
1531		CALIFORNIA PUBLIC EMPLOYEES RETIREMENT SYSTEM ROSICA MASSIMO		794.746
1852		CALIFORNIA PUBLIC EMPLOYEES RETIREMENT SYSTEM ROSICA MASSIMO		1.000.759
1532		CALIFORNIA PUBLIC EMPLOYEES RETIREMENT SYSTEM ROSICA MASSIMO		2.521.290
1529		CALIFORNIA PUBLIC EMPLOYEES RETIREMENT SYSTEM ROSICA MASSIMO		4.484.845
1856		CALIFORNIA STATE TEACHERS RETIREMENT SYSTEM ROSICA MASSIMO		20.102
1540		CALIFORNIA STATE TEACHERS RETIREMENT SYSTEM ROSICA MASSIMO		48.820
1539		CALIFORNIA STATE TEACHERS RETIREMENT SYSTEM ROSICA MASSIMO		70.960
1541		CALIFORNIA STATE TEACHERS RETIREMENT SYSTEM ROSICA MASSIMO		72.760
1538		CALIFORNIA STATE TEACHERS RETIREMENT SYSTEM ROSICA MASSIMO		240.815
1854		CALIFORNIA STATE TEACHERS RETIREMENT SYSTEM ROSICA MASSIMO		1.012.137
1542		CALIFORNIA STATE TEACHERS RETIREMENT SYSTEM ROSICA MASSIMO		1.401.340
1544		CALIFORNIA STATE TEACHERS RETIREMENT SYSTEM ROSICA MASSIMO		1.714.833
1543		CALIFORNIA STATE TEACHERS RETIREMENT SYSTEM ROSICA MASSIMO		1.737.947
1855		CALIFORNIA STATE TEACHERS RETIREMENT SYSTEM ROSICA MASSIMO		2.368.260
1275		CALVERT VP EAFE INTERNATIONAL INDEX PORTFOLIO AGOSTINI ANTONIO		21.945
3018		CAMGESTION EXPERT PATRIMOINE AGOSTINI ANTONIO		35.000
3014		CAMGESTION CONVERTIBLE EUROPE AGOSTINI ANTONIO		350.000
3032		CAMGESTION DEEP VALUE AGOSTINI ANTONIO		814.720
2248		CAMPBELL PENSION PLANS MASTER RETIREMENT TRUST ROSICA MASSIMO		40.590
527		CANADA LIFE ASSURANCE EUROPE LIMITED AGOSTINI ANTONIO		9.514

ASSEMBLEA ORDINARIA

10 MAGGIO 2018

Segreteria Societaria - Ufficio Titoli



Unica convocazione

Esito della votazione sul punto 4

Conferimento dell'incarico di revisione legale 2019-2027 - Proposta presentata dal Collegio Sindacale in via principale.

Elenco Favorevoli

SCHEDA	VPC	NOMINATIVO AZIONISTA	DELEGATO	NUMERO DI AZIONI TOTALE
532		CANADA LIFE ASSURANCE EUROPE LIMITED	AGOSTINI ANTONIO	13.112
529		CANADA LIFE ASSURANCE EUROPE LIMITED	AGOSTINI ANTONIO	24.684
528		CANADA LIFE ASSURANCE EUROPE LIMITED	AGOSTINI ANTONIO	32.970
534		CANADA LIFE ASSURANCE EUROPE LIMITED	AGOSTINI ANTONIO	85.045
530		CANADA LIFE ASSURANCE EUROPE LIMITED	AGOSTINI ANTONIO	96.764
533		CANADA LIFE ASSURANCE EUROPE LIMITED	AGOSTINI ANTONIO	165.455
526		CANADA LIFE ASSURANCE EUROPE LIMITED	AGOSTINI ANTONIO	220.886
531		CANADA LIFE ASSURANCE EUROPE LIMITED	AGOSTINI ANTONIO	1.100.880
2005		CANADA PENSION PLAN INVESTMENT BOARD	AGOSTINI ANTONIO	10
2004		CANADA PENSION PLAN INVESTMENT BOARD	AGOSTINI ANTONIO	93.325
1020		CANADIAN CHRISTIAN SCHOOL PENSION TRUST FUND	AGOSTINI ANTONIO	12.909
3752		CANDRIAM EQUITIES B SA	AGOSTINI ANTONIO	12.039
3751		CANDRIAM EQUITIES B SA	AGOSTINI ANTONIO	15.662
3103		CANDRIAM SRI	AGOSTINI ANTONIO	179.589
3089		CAPACITY FONDS INSTITUTIONEL-ACTIONS ETRANGERES PIB	AGOSTINI ANTONIO	22.096
3801		CAPITAL INTERNATIONAL FUND	AGOSTINI ANTONIO	63.966
3196		CAPITAL WORLD GROWTH & INCOME FUND INC	ROSICA MASSIMO	7.405.300
3015		CARDIF ASSURANCE RISQUES DIVERS	AGOSTINI ANTONIO	68.400
3010		CARDIF ASSURANCE VIE	AGOSTINI ANTONIO	2.225.000
3020		CARDIF LUX VIE	AGOSTINI ANTONIO	164.300
681		CARE SUPER.	AGOSTINI ANTONIO	136.990
2103		CARNELIAN INVESTMENT MANAGEMENT LLC	AGOSTINI ANTONIO	40.491
863		CARP - INDO	AGOSTINI ANTONIO	149.310

ASSEMBLEA ORDINARIA

10 MAGGIO 2018

Segreteria Societaria - Ufficio Titoli



Unica convocazione

Esito della votazione sul punto 4

Conferimento dell'incarico di revisione legale 2019-2027 - Proposta presentata dal Collegio Sindacale in via principale.

Elenco Favorevoli

SCHEDA	VPC	NOMINATIVO AZIONISTA	DELEGATO	NUMERO DI AZIONI TOTALE
324		CASEY FP ARROWSTREET	AGOSTINI ANTONIO	31.449
3740		CASSA DEPOSITI E PRESTITI SPA	ALLEGRETTI MARCO	936.179.478
465		CASSA NAZIONALE DI PREVIDENZA ED ASSISTENZA FORENSE	LUCIANO NUNZIO	15.309.000
2571		CASSETTE DIVERSIFIE	AGOSTINI ANTONIO	70.835
2200		CATERPILLAR INC MASTER RETIREMENT TRUST	AGOSTINI ANTONIO	170.321
2201		CATERPILLAR INC MASTER RETIREMENT TRUST	ROSICA MASSIMO	471.568
2202		CATERPILLAR INC. GROUP INSURANCE PLAN TRUST	ROSICA MASSIMO	31.559
2198		CATERPILLAR INVESTMENT TRUST	AGOSTINI ANTONIO	82.027
2199		CATERPILLAR INVESTMENT TRUST	ROSICA MASSIMO	252.415
1119		CATHOLIC DIOCESE OF ARLINGTON	AGOSTINI ANTONIO	24.900
1383		CAYMAN ISLANDS CHAMBER OF COMMERCE PENSION FUND	ROSICA MASSIMO	20.836
535		CBOSC ATF CW BK GRP SUP WGSS08	AGOSTINI ANTONIO	45.201
536		CBOSC-CBGS-WGSS07	ROSICA MASSIMO	49.368
1058		CC & L INTERNATIONAL EQUITY FUND	AGOSTINI ANTONIO	9.400
191		CC COL EAFE Q UN 1	ROSICA MASSIMO	10.200
190		CC COL EAFE Q UN 2	ROSICA MASSIMO	12.900
279		CE8F LEIA ATIVO IE	ROSICA MASSIMO	13.430
3404		CENTRAL FINANCE BOARD METHODIST CHURCH	AGOSTINI ANTONIO	17.164
1270		CENTRAL PROVIDENT FUND BOARD	ROSICA MASSIMO	27.347
459		CENTRAL STATES SOUTHEAST AND SOUTHWEST AREAS PENSION FUND	AGOSTINI ANTONIO	97.628
2250		CENTURYLINK, INC. DEFINED BENEFIT MASTER TRUST	AGOSTINI ANTONIO	44.250
96		CEP DEP IP EURO EX UK ENH IND FD	ROSICA MASSIMO	1.650
140		CEP DEP IP EUROPEAN EQTY INCOME	ROSICA MASSIMO	1.620.863

ASSEMBLEA ORDINARIA

10 MAGGIO 2018

Segreteria Societaria - Ufficio Titoli



Unica convocazione

Esito della votazione sul punto 4

Conferimento dell'incarico di revisione legale 2019-2027 - Proposta presentata dal Collegio Sindacale in via principale.

Elenco Favorevoli

SCHEDA	VPC	NOMINATIVO AZIONISTA	DELEGATO	NUMERO DI AZIONI TOTALE
139		CEP DEP IP EUROPEAN EQUITY	ROSICA MASSIMO	5.869.661
141		CEP DEP IP EUROPEAN HIGH INCOME	ROSICA MASSIMO	32.750
144		CEP DEP IP GLOBAL TARGETED RE FUND	ROSICA MASSIMO	1.110.634
1467		CERN PENSION FUND	ROSICA MASSIMO	166.376
924		CF INTERNATIONAL STOCK INDEX FUND ONE	AGOSTINI ANTONIO	147.557
34		CF MITON UK MULTI CAP INCOME FUND	ROSICA MASSIMO	856.871
537		CFSIL - COLONIAL FIRST STATE GLOBAL ASSET MANAGEMENT MULTI SECTOR TRUST 1	ROSICA MASSIMO	375
538		CFSIL RE COLONIAL FIRST STATE INVESTMENT FUND 10	ROSICA MASSIMO	70.169
1226		CHANG HWA COMM BK AMCO NOMURA GLOBAL HIGH DIVIDEND FUND	ROSICA MASSIMO	17.972
2104		CHES INTERNATIONAL PROPERTIES, LTD.	ROSICA MASSIMO	2.282
2174		CHEVRON MASTER PENSION TRUST	ROSICA MASSIMO	10.206
2246		CHEVRON MASTER PENSION TRUST	ROSICA MASSIMO	64.210
2040		CHILDREN'S HEALTHCARE OF ATLANTA, INC.	AGOSTINI ANTONIO	96.092
3218		CHINA LIFE INSURANCE (GROUP) COMPANY	ROSICA MASSIMO	968
3173		CHINA LIFE INSURANCE COMPANY LIMITED	AGOSTINI ANTONIO	27.134
3148		CHINA LIFE INSURANCE COMPANY LIMITED	AGOSTINI ANTONIO	35.570
3144		CHINA LIFE INSURANCE COMPANY LIMITED	AGOSTINI ANTONIO	75.178
3146		CHINA LIFE INSURANCE COMPANY LIMITED	AGOSTINI ANTONIO	169.045
2878		CHINATRUST COMMERCIAL BANK HSBC GLOBAL POWER AND RESOURCES	AGOSTINI ANTONIO	73.187
539		CHUNGHWA POST CO LTD	ROSICA MASSIMO	73.315
2041		CHURCH OF ENGLAND INVESTMENT FUND FOR PENSIONS	AGOSTINI ANTONIO	54.052
2042		CHURCH OF ENGLAND INVESTMENT FUND FOR PENSIONS	AGOSTINI ANTONIO	168.767
3400		CI CAMBRIDGE INTERNATIONAL EQUITY	ROSICA MASSIMO	502

ASSEMBLEA ORDINARIA

10 MAGGIO 2018

Segreteria Societaria - Ufficio Titoli



Unica convocazione

Esito della votazione sul punto 4

Conferimento dell'incarico di revisione legale 2019-2027 - Proposta presentata dal Collegio Sindacale in via principale.

Elenco Favorevoli

SCHEDA	VPC	NOMINATIVO AZIONISTA	DELEGATO	NUMERO DI AZIONI TOTALE
3402		CI CORPORATE CLASS LTD	ROSICA MASSIMO	29.110
3392		CI CORPORATE CLASS LTD	ROSICA MASSIMO	110.676
1085		CIBC EUROPEAN INDEX FUND	AGOSTINI ANTONIO	18.156
1084		CIBC INTERNATIONAL INDEX FUND	AGOSTINI ANTONIO	42.946
1086		CIBC POOLED INTERNATIONAL EQUITY INDEX FUND	AGOSTINI ANTONIO	9.508
2123		CINDY SPRINGS, LLC	ROSICA MASSIMO	166
2124		CINDY SPRINGS, LLC	ROSICA MASSIMO	42.471
3413		CITADEL ADVISORS LLC	ROSICA MASSIMO	572.646
540		CITIBANK INTERNATIONAL PLC AS TRUSTEE CITIBANK INT.PLC	AGOSTINI ANTONIO	9.320.144
693		CITIBANK NEW YORK A.D.R. DEPT	AGOSTINI ANTONIO	59.033.668
541		CITITRUST LIMITED AS TRUSTEE OF BLACKROCK PREMIER FUNDS-BLACKROCK WORLD EQUITY IND	ROSICA MASSIMO	6.661
543		CITITRUST LTD	ROSICA MASSIMO	7.025
542		CITITRUST LTD	ROSICA MASSIMO	80.836
2247		CITY OF CLEARWATER EMPLOYEE'S PENSION FUND	AGOSTINI ANTONIO	79.600
1811		CITY OF EDMONTON EQUITY UNIT TRUST	AGOSTINI ANTONIO	74.224
1813		CITY OF HIALEAH EMPLOYEES' RETIREMENT SYSTEM	ROSICA MASSIMO	38.559
2269		CITY OF LOS ANGELES FIRE AND POLICE PENSION PLAN	ROSICA MASSIMO	9.460
2267		CITY OF LOS ANGELES FIRE AND POLICE PENSION PLAN	ROSICA MASSIMO	136.718
2268		CITY OF LOS ANGELES FIRE AND POLICE PENSION PLAN	AGOSTINI ANTONIO	221.520
2266		CITY OF LOS ANGELES FIRE AND POLICE PENSION PLAN	ROSICA MASSIMO	1.738.129
2249		CITY OF MILWAUKEE EMPLOYEES RETIREMENT SYSTEM	ROSICA MASSIMO	637.811
293		CITY OF NEW YORK DEFERRED COMPENSATION PLAN	ROSICA MASSIMO	947.676
1439		CITY OF NEW YORK GROUP TRUST	AGOSTINI ANTONIO	5.220

ASSEMBLEA ORDINARIA

10 MAGGIO 2018

Segreteria Societaria - Ufficio Titoli



Unica convocazione

Esito della votazione sul punto 4

Conferimento dell'incarico di revisione legale 2019-2027 - Proposta presentata dal Collegio Sindacale in via principale.

Elenco Favorevoli

SCHEDA	VPC	NOMINATIVO AZIONISTA	DELEGATO	NUMERO DI AZIONI TOTALE
1440		CITY OF NEW YORK GROUP TRUST	AGOSTINI ANTONIO	6.250
1442		CITY OF NEW YORK GROUP TRUST	AGOSTINI ANTONIO	6.710
1441		CITY OF NEW YORK GROUP TRUST	AGOSTINI ANTONIO	8.790
1443		CITY OF NEW YORK GROUP TRUST	AGOSTINI ANTONIO	11.290
1444		CITY OF NEW YORK GROUP TRUST	AGOSTINI ANTONIO	13.020
1445		CITY OF NEW YORK GROUP TRUST	AGOSTINI ANTONIO	13.530
1438		CITY OF NEW YORK GROUP TRUST	AGOSTINI ANTONIO	14.300
1437		CITY OF NEW YORK GROUP TRUST	AGOSTINI ANTONIO	16.100
1447		CITY OF NEW YORK GROUP TRUST	ROSICA MASSIMO	231.012
1448		CITY OF NEW YORK GROUP TRUST	ROSICA MASSIMO	241.995
1446		CITY OF NEW YORK GROUP TRUST	ROSICA MASSIMO	285.055
1853		CITY OF PROVIDENCE EMPLOYEES RETIREMENT SYSTEM	ROSICA MASSIMO	78.688
845		CL EPARGNE DYNAMIQUE	AGOSTINI ANTONIO	23.472
232		CLS F TEMPLETON	AGOSTINI ANTONIO	103.212
3482		CM EUROPE ACTIONS	ROSICA MASSIMO	71.367
3535		CM FRANCE ACTIONS	ROSICA MASSIMO	860.180
866		CNP ACP ACTIONS LT	AGOSTINI ANTONIO	84.740
752		CNP ASSUR VALEURS	AGOSTINI ANTONIO	1
810		CNP ASSURANCES	AGOSTINI ANTONIO	11.260
818		CNP ASSURANCES	AGOSTINI ANTONIO	11.600
823		CNP ASSURANCES	AGOSTINI ANTONIO	27.360
814		CNP ASSURANCES	AGOSTINI ANTONIO	29.155
816		CNP ASSURANCES	AGOSTINI ANTONIO	34.617

ASSEMBLEA ORDINARIA

10 MAGGIO 2018

Segreteria Societaria - Ufficio Titoli



Unica convocazione

Esito della votazione sul punto 4

Conferimento dell'incarico di revisione legale 2019-2027 - Proposta presentata dal Collegio Sindacale in via principale.

Elenco Favorevoli

SCHEDA	VPC	NOMINATIVO AZIONISTA	DELEGATO	NUMERO DI AZIONI TOTALE
812	CNP ASSURANCES		AGOSTINI ANTONIO	41.755
806	CNP ASSURANCES		AGOSTINI ANTONIO	61.490
817	CNP ASSURANCES		AGOSTINI ANTONIO	62.753
811	CNP ASSURANCES		AGOSTINI ANTONIO	93.220
822	CNP ASSURANCES		AGOSTINI ANTONIO	140.350
821	CNP ASSURANCES		AGOSTINI ANTONIO	205.300
807	CNP ASSURANCES		AGOSTINI ANTONIO	303.726
815	CNP ASSURANCES		AGOSTINI ANTONIO	736.181
809	CNP ASSURANCES		AGOSTINI ANTONIO	761.937
820	CNP ASSURANCES		AGOSTINI ANTONIO	2.372.549
808	CNP ASSURANCES		AGOSTINI ANTONIO	4.858.000
813	CNP ASSURANCES		AGOSTINI ANTONIO	5.271.881
3469	CNP DNCA VALUE EUROPE		ROSICA MASSIMO	312.186
1019	CO-OPERATIVE SUPERANNUATION SOCIETY PENSION PLAN		ROSICA MASSIMO	8.327
1174	COHEN & STEERS REAL ASSETS FUND, INC		ROSICA MASSIMO	30.198
1173	COHEN & STEERS, INC		ROSICA MASSIMO	1.389
2833	COHEN&STEERS REAL ASSETS MULTI STRAT FUN		AGOSTINI ANTONIO	188.834
2577	COLISEE IFC 1		AGOSTINI ANTONIO	180.000
1805	COLLEGE RETIREMENT EQUITIES FUND		ROSICA MASSIMO	324.062
1804	COLLEGE RETIREMENT EQUITIES FUND		ROSICA MASSIMO	3.287.329
1018	COLLEGES OF APPLIED ARTS AND TECHNOLOGY PENSION P		AGOSTINI ANTONIO	336.638
2346	COLONIAL FIRST STATE INVESTMENT FUND 50		ROSICA MASSIMO	95.796
547	COLONIAL FIRST STATE INVESTMENTS LIMITED.		ROSICA MASSIMO	41.824

ASSEMBLEA ORDINARIA

10 MAGGIO 2018

Segreteria Societaria - Ufficio Titoli



Unica convocazione

Esito della votazione sul punto 4

Conferimento dell'incarico di revisione legale 2019-2027 - Proposta presentata dal Collegio Sindacale in via principale.

Elenco Favorevoli

SCHEDA	VPC	NOMINATIVO AZIONISTA	DELEGATO	NUMERO DI AZIONI TOTALE
549		COLONIAL FIRST STATE INVESTMENTS LIMITED.	ROSICA MASSIMO	159.634
548		COLONIAL FIRST STATE INVESTMENTS LIMITED.	ROSICA MASSIMO	564.192
546		COLONIAL FIRST STATE INVESTMENTS LIMITED..	AGOSTINI ANTONIO	15.263
2347		COLONIAL FIRST STATE WHOLESALE INDEXED GLOBAL SHARE FUND	ROSICA MASSIMO	116.108
3688		COMMINGLED PEN TR FD INTL(RES.ENHAN.IND)	AGOSTINI ANTONIO	5.388
3697		COMMINGLED PENSION TRUST FUND (INTREPID INTERNATIONAL) OF JPMORGAN CHASE BANK	AGOSTINI ANTONIO	574.138
1873		COMMON TRUST ITALY FUND	ROSICA MASSIMO	2.338.956
1272		COMMONFUND DIRECT SERIES LLC - CF T. ROWE PRICE EURO EQT SERIE	AGOSTINI ANTONIO	536.270
2348		COMMONWEALTH GLOBAL SHARE FUND 29	ROSICA MASSIMO	507
2217		COMMONWEALTH OF MASSACHUSETTS EMPLOYEES DEFERRED COMP PLAN	ROSICA MASSIMO	61.412
2186		COMMONWEALTH SUPERANN CORP ATF ARIA INVESTMENTS TR	ROSICA MASSIMO	208.525
1808		CONAGRA FOODS MASTER PENSION TRUST	ROSICA MASSIMO	189.430
867		CONCORDE 96	AGOSTINI ANTONIO	39.222
3140		CONNECTICUT GENERAL LIFE INSURANCE COMPA	AGOSTINI ANTONIO	27.271
3141		CONNECTICUT GENERAL LIFE INSURANCE COMPA	AGOSTINI ANTONIO	30.800
1745		CONNECTICUT GENERAL LIFE INSURANCE COMPANY	ROSICA MASSIMO	6.380
1837		CONSOLIDATED EDISON RETIREMENT PLAN	ROSICA MASSIMO	234.291
3128		CONSTRUCTION AND BUILDING UNIONS SUPERAN	AGOSTINI ANTONIO	46.535
3123		CONSTRUCTION AND BUILDING UNIONS SUPERAN	AGOSTINI ANTONIO	221.589
2553		CONSULTING GROUP CAP MARKET	ROSICA MASSIMO	65.054
2561		CONSULTING GROUP CAPITAL MKT	ROSICA MASSIMO	347.885
550		CORECOMMODITY MANAGEMENT - FOUNDERS ABSOLUTE RETURN MASTER FUND LTD	AGOSTINI ANTONIO	786
551		CORECOMMODITY MANAGEMENT-FOUNDERS II MASTER FUND LTD.	AGOSTINI ANTONIO	6.863

ASSEMBLEA ORDINARIA

10 MAGGIO 2018

Segreteria Societaria - Ufficio Titoli



Unica convocazione

Esito della votazione sul punto 4

Conferimento dell'incarico di revisione legale 2019-2027 - Proposta presentata dal Collegio Sindacale in via principale.

Elenco Favorevoli

SCHEDA	VPC	NOMINATIVO AZIONISTA	DELEGATO	NUMERO DI AZIONI TOTALE
2865		CORNERSTONE ADVISORS GLOBAL PUBLIC EQUITY FUND	AGOSTINI ANTONIO	33.639
76		CORONATION FUND MANAGERS PTY LIMITED	ROSICA MASSIMO	11.160
1033		COUNSEL DEFENSIVE GLOBAL EQUITY	AGOSTINI ANTONIO	3.752
335		COUNTY AND MUNICIPAL GOVERNMENT CAPITAL IMPROVEMENT TRUST FUND	AGOSTINI ANTONIO	28.000
326		COUNTY EMPLOYEES ANNUITY AND BENEFIT FUND OF COOK COUNTY	ROSICA MASSIMO	37.630
325		COUNTY EMPLOYEES ANNUITY AND BENEFIT FUND OF COOK COUNTY	ROSICA MASSIMO	98.997
1390		COUNTY OF LOS ANGELES SAVINGS PLAN	AGOSTINI ANTONIO	111.387
3431		COVEA ACTIONS MONDE	ROSICA MASSIMO	266.730
724		COVEA ACTIONS RENDEMENT	ROSICA MASSIMO	1.783.115
825		COVEA FINANCE EUROPE INSTITUTIONNELS II	ROSICA MASSIMO	258.965
239		CP2F T ROWE PRICE EURO EQ	AGOSTINI ANTONIO	36.509
366		CPA COP PSERS PSERS ACWI X US INDEX	ROSICA MASSIMO	356.835
2026		CPPIB MAP CAYMAN SPC ACTING ON BEHALF OF AND FOR THE AMOUNT OF SEGREGATED PORTFOI	AGOSTINI ANTONIO	13.619
552		CPPIB MAP CAYMAN SPC-SEGREGATED PORTFOLIO H MAPLES CORPORATESERVICES LTD	AGOSTINI ANTONIO	330
3075		CPR AM	AGOSTINI ANTONIO	472.339
748		CPR EURO HIGH DIVIDEND	AGOSTINI ANTONIO	97.921
754		CPR EUROLAND	AGOSTINI ANTONIO	555.104
749		CPR GLOBAL EQUITY ALL REGIME	AGOSTINI ANTONIO	160.000
828		CPR INVEST-EUROPE SPECIAL SITUATIONS	AGOSTINI ANTONIO	65.182
690		CRIBARI MARIO		3.500
2252		CSAA INSURANCE EXCHANGE	ROSICA MASSIMO	110.109
172		CTJ RE STANLIB GLOBAL EQ ARR USD	AGOSTINI ANTONIO	222.602
171		CTJ RE STANLIB GLOBAL EQUITY FD AB	AGOSTINI ANTONIO	26.359

ASSEMBLEA ORDINARIA

10 MAGGIO 2018

Segreteria Societaria - Ufficio Titoli



Unica convocazione

Esito della votazione sul punto 4

Conferimento dell'incarico di revisione legale 2019-2027 - Proposta presentata dal Collegio Sindacale in via principale.

Elenco Favorevoli

SCHEDA	VPC	NOMINATIVO AZIONISTA	DELEGATO	NUMERO DI AZIONI TOTALE
3398		CUSTOM PORTFOLIO SOLUTIONS GLOBAL MAN T	AGOSTINI ANTONIO	28.851
322		CWIF AEP RET TEMPLETON	ROSICA MASSIMO	25.986
79		CWUF AEP UNION TEMPLETON	ROSICA MASSIMO	44.734
553		CX GLOBAL EQUITIES LIMITED - DEAZELEY	AGOSTINI ANTONIO	47
189		CY5F MONDRIAN INV PRT LTD	ROSICA MASSIMO	196.878
339		CYBF ATIVO CAPITAL MGMT	ROSICA MASSIMO	21.500
302		CZ AANDELEN SSGA	AGOSTINI ANTONIO	23.962
3088		Capacity Fonds Institutionnel Actions Etrangeres	AGOSTINI ANTONIO	53.072
193		DAEC NQ SSGA TAX	ROSICA MASSIMO	1.157
194		DAEC Q SSGA INTL TC	ROSICA MASSIMO	4.795
2581		DARWIN DIVERSIFIE 60-80 ACTION	AGOSTINI ANTONIO	11.259
2582		DARWIN DIVERSIFIE 80-100 ACT.	AGOSTINI ANTONIO	32.172
839		DASSAULT SYSTEM DYNAMIQUE	AGOSTINI ANTONIO	32.047
2922		DBI FONDS EBB	AGOSTINI ANTONIO	10.452
230		DBX FTSE DEV EX US COMP FACTOR	AGOSTINI ANTONIO	2.449
2893		DEKA MASTER HAEK I	AGOSTINI ANTONIO	48.913
2894		DEKA MASTER HAEK I	AGOSTINI ANTONIO	131.782
3497		DELI GROUP FOOD	ROSICA MASSIMO	720
1536		DELTASHARES S+P INTERNATIONAL MANAGED RISK ETF	AGOSTINI ANTONIO	37.837
1282		DELUXE CORPORATION MASTER TRUST	ROSICA MASSIMO	58.504
37		DEP QF SSGA NONUS EQUITY B1	ROSICA MASSIMO	11.378
38		DEP QF SSGA NONUS EQUITY B2	ROSICA MASSIMO	9.953
35		DEP QF SSGA NONUS EQUITY H1	ROSICA MASSIMO	10.174

ASSEMBLEA ORDINARIA 10 MAGGIO 2018

Segreteria Societaria - Ufficio Titoli



Unica convocazione

Esito della votazione sul punto 4

Conferimento dell'incarico di revisione legale 2019-2027 - Proposta presentata dal Collegio Sindacale in via principale.

Elenco Favorevoli

SCHEDA	VPC	NOMINATIVO AZIONISTA	DELEGATO	NUMERO DI AZIONI TOTALE
36		DEP QF SSGA NONUS EQUITY R2	ROSICA MASSIMO	17.646
1794		DEPARTMENT OF STATE LANDS	ROSICA MASSIMO	136.566
1274		DESJARDINS TACTICAL BALANCED FUND	AGOSTINI ANTONIO	3.839
1377		DEUTSCHE EAFE EQUITY INDEX FUND	AGOSTINI ANTONIO	8.862
1375		DEUTSCHE GLOBAL INCOME BUILDER FUND	AGOSTINI ANTONIO	65.074
1376		DEUTSCHE GLOBAL INCOME BUILDER VIP	AGOSTINI ANTONIO	11.750
180		DEUTSCHE XTRK MSCI EMU HDG EQ ETF	AGOSTINI ANTONIO	20.176
318		DEUTSCHE XTRK MSCI STH EUR HDG ETF	AGOSTINI ANTONIO	1.245
129		DEUTSCHE XTRKS MSCI ALL WORLD HDG	AGOSTINI ANTONIO	14.435
222		DEUTSCHE XTRKS MSCI EAFE CCYHDG	AGOSTINI ANTONIO	996.974
208		DEUTSCHE XTRKS MSCI EURO CCYHDG	AGOSTINI ANTONIO	408.459
2840		DEVELOPED INTERNATIONAL EQUITY SELECT ETF	AGOSTINI ANTONIO	2.305
3753		DEXIA PENSION FUND (DEXIA ASSET MANAGEME	AGOSTINI ANTONIO	2.162
2108		DFI LP EQUITY (PASSIVE)	ROSICA MASSIMO	872
3814		DI TEODORO VITO		93
1256		DIGNITY HEALTH	AGOSTINI ANTONIO	108.116
1257		DIGNITY HEALTH RETIREMENT PLAN TRUST	AGOSTINI ANTONIO	149.715
2913		DILL COFONDS	AGOSTINI ANTONIO	26.000
273		DIOCESE OF VENICE PENSION PLAN AND TRUST	AGOSTINI ANTONIO	9.484
2583		DIVERSIFIE ACTIONS 50-65 DU CD	AGOSTINI ANTONIO	23.564
1594		DIVERSIFIED MARKETS (2010) POOLED FUND TRUST	AGOSTINI ANTONIO	26.095
3463		DNCA INVEST	ROSICA MASSIMO	890.000
3464		DNCA INVEST	ROSICA MASSIMO	1.883.001

ASSEMBLEA ORDINARIA

10 MAGGIO 2018

Segreteria Societaria - Ufficio Titoli



Unica convocazione

Esito della votazione sul punto 4

Conferimento dell'incarico di revisione legale 2019-2027 - Proposta presentata dal Collegio Sindacale in via principale.

Elenco Favorevoli

SCHEDA	VPC	NOMINATIVO AZIONISTA	DELEGATO	NUMERO DI AZIONI TOTALE
3470		DNCA MF VALUE EUROPE	ROSICA MASSIMO	251.000
3471		DNCA VALUE EUROPE	ROSICA MASSIMO	1.771.890
78		DO1F DOMTAR TWEEDY BROWNE	ROSICA MASSIMO	25.000
338		DOCF DOCF MONDRAIN	AGOSTINI ANTONIO	73.197
2106		DODDINGTON GLOBAL FUND LLC	ROSICA MASSIMO	228.444
2205		DOMINION RESOURCES INC. MASTER TRUST	ROSICA MASSIMO	123.182
554		DOUBLE BLACK DIAMOND OFFSHORE LTD.	AGOSTINI ANTONIO	519.715
305		DOW NL BRANDES	ROSICA MASSIMO	248.688
3738		DPAM CAP EQU EMU INDEX	ROSICA MASSIMO	609.634
3736		DPAM CAPITAL B EQUITIES EUROPE INDEX	ROSICA MASSIMO	222.594
3737		DPAM DBI-RTD EQUITIES EMU	ROSICA MASSIMO	107.825
245		DREYFUS INTERNATIONAL STOCK INDEX FUND	AGOSTINI ANTONIO	102.527
52		DRMA LTD	AGOSTINI ANTONIO	137.159
327		DRXF FRANKLIN INTL	ROSICA MASSIMO	78.836
925		DT INTERNATIONAL STOCK INDEX FUND ONE	AGOSTINI ANTONIO	184.898
2253		DUKE ENERGY CORPORATION MASTER RETIREMENT TRUST	ROSICA MASSIMO	90.516
407		DUKE ENERGY QUALIFIED NUCLEAR DECOMMISSIONING	ROSICA MASSIMO	58.430
1136		DUPONT PENSION TRUST	AGOSTINI ANTONIO	12.716
223		DVHF DIV RSK HI DIV GL EQ	AGOSTINI ANTONIO	1.254
2107		DYNASTY INVEST, LTD	ROSICA MASSIMO	4.959
2255		EAST BAY MUNICIPAL UTILITY DISTRICT	ROSICA MASSIMO	91.629
1956		EAST RIDING PENSION FUND	AGOSTINI ANTONIO	120.000
1957		EAST RIDING PENSION FUND	ROSICA MASSIMO	233.805

ASSEMBLEA ORDINARIA

10 MAGGIO 2018

Segreteria Societaria - Ufficio Titoli



Unica convocazione

Esito della votazione sul punto 4

Conferimento dell'incarico di revisione legale 2019-2027 - Proposta presentata dal Collegio Sindacale in via principale.

Elenco Favorevoli

SCHEDA	VPC	NOMINATIVO AZIONISTA	DELEGATO	NUMERO DI AZIONI TOTALE
1301		EATON VANCE TAX-MANAGED GLOBAL BUY-WRITE OPPORTUNITIES FUND	AGOSTINI ANTONIO	351.386
243		ECBSEG	ROSICA MASSIMO	100.847
827		ECOFI ACTIONS SCR	AGOSTINI ANTONIO	24.116
2351		EDINBURGH PARTNERS GLOBAL OPPORTUNITY TRUST PLC	AGOSTINI ANTONIO	297.051
2371		EDINBURGH PARTNERS OPPORTUNITIES FUND PLC	AGOSTINI ANTONIO	2.211
2370		EDINBURGH PARTNERS OPPORTUNITIES FUND PLC	AGOSTINI ANTONIO	7.947
2369		EDINBURGH PARTNERS OPPORTUNITIES FUND PLC	AGOSTINI ANTONIO	114.527
2368		EDINBURGH PARTNERS OPPORTUNITIES FUND PLC	AGOSTINI ANTONIO	170.590
875		EGEPARGNE 2	AGOSTINI ANTONIO	34.265
409		ELECTRICAL WORKERS LOCAL NO 26 PENSION TRUST FUND	AGOSTINI ANTONIO	59.796
857		ELITE INTER-PHARMCTIONS	AGOSTINI ANTONIO	67.101
1989		EMERGENCY SERVICES SUPERANNUATION SCHEME	ROSICA MASSIMO	9.120
2088		EMPLOYEES RETIREMENT FUND OF THE CITY OF DALLAS	ROSICA MASSIMO	21.150
2087		EMPLOYEES RETIREMENT FUND OF THE CITY OF DALLAS	AGOSTINI ANTONIO	46.964
128		EMPLOYEES RETIREMENT SYSTEM OF TEXAS	AGOSTINI ANTONIO	376.301
2258		EMPLOYEES' RETIREMENT FUND OF THE CITY OF FORT WORTH	ROSICA MASSIMO	160.156
457		ENERGY INSURANCE MUTUAL LIMITED	ROSICA MASSIMO	13.905
458		ENERGY INSURANCE MUTUAL LIMITED	AGOSTINI ANTONIO	35.532
2985		ENHANCED INDEX INTERNATIONAL SHARE FUND	AGOSTINI ANTONIO	65.185
369		ENSIGN PEAK OSAM INTL EQUITY	AGOSTINI ANTONIO	90.952
838		EPARGNE EQUILIBRE FCPE	AGOSTINI ANTONIO	24.310
841		EPARGNE PRUDENCE THALES	AGOSTINI ANTONIO	55.630
3295		EPS	ROSICA MASSIMO	5.050

ASSEMBLEA ORDINARIA

10 MAGGIO 2018

Segreteria Societaria - Ufficio Titoli



Unica convocazione

Esito della votazione sul punto 4

Conferimento dell'incarico di revisione legale 2019-2027 - Proposta presentata dal Collegio Sindacale in via principale.

Elenco Favorevoli

SCHEDA	VPC	NOMINATIVO AZIONISTA	DELEGATO	NUMERO DI AZIONI TOTALE
3294	EPS		ROSICA MASSIMO	14.896
3297	EPS		ROSICA MASSIMO	50.157
3615	EQ ADV TRUST-EQ/OPPENHEIMER		AGOSTINI ANTONIO	629.652
3617	EQ ADVISORS TRUST - ATM INTERNATIONAL MA		AGOSTINI ANTONIO	74.696
3241	EQ ADVISORS TRUST - ATM INTERNATIONAL MA		ROSICA MASSIMO	175.189
3249	EQ ADVISORS TRUST - AXA INTERNATIONAL CORE MANAGED VOLATILITY PORTFOLIO		ROSICA MASSIMO	145.655
3250	EQ ADVISORS TRUST - AXA INTERNATIONAL CORE MANAGED VOLATILITY PORTFOLIO		ROSICA MASSIMO	207.600
3247	EQ ADVISORS TRUST-AXA GLOBAL EQ MANAGED		ROSICA MASSIMO	112.734
3242	EQ ADVISORS TRUST-AXA INTL.MANAGED VOLAT		ROSICA MASSIMO	340.726
3259	EQ ADVISORS TRUST: EQ/PUTNAM INTERNA		ROSICA MASSIMO	228.236
3246	EQ.ADVISORS TR AXA TEMPLE GLOB EQ M VO P		ROSICA MASSIMO	27.667
3252	EQ.ADVISORS TR AXA TEMPLE GLOB EQ M VO P		ROSICA MASSIMO	170.086
3614	EQ.ADVISORS TRUST-AXA NATURAL RESOURCES		AGOSTINI ANTONIO	20.075
3682	EQ.ADVISORS TRUST-AXA/AB DYNAMIC GROWTH		AGOSTINI ANTONIO	21.734
3681	EQ.ADVISORS TRUST-AXA/AB DYNAMIC GROWTH		AGOSTINI ANTONIO	96.079
685	EQUIPSUPER		AGOSTINI ANTONIO	74.936
2208	ERIKA GLAZER		AGOSTINI ANTONIO	11.200
188	ERYF ATIVO CAPITAL		ROSICA MASSIMO	3.620
210	ESPS EDF EGS MFS		ROSICA MASSIMO	43.159
2599	ETOILE ACTIONS RENDEMENT		AGOSTINI ANTONIO	13
2600	ETOILE ENERGIE EUROPE		AGOSTINI ANTONIO	14
2597	ETOILE GESTION		AGOSTINI ANTONIO	15
2604	ETOILE MATIERES PREMIERES		AGOSTINI ANTONIO	72.214

ASSEMBLEA ORDINARIA

10 MAGGIO 2018

Segreteria Societaria - Ufficio Titoli



Unica convocazione

Esito della votazione sul punto 4

Conferimento dell'incarico di revisione legale 2019-2027 - Proposta presentata dal Collegio Sindacale in via principale.

Elenco Favorevoli

SCHEDA	VPC	NOMINATIVO AZIONISTA	DELEGATO	NUMERO DI AZIONI TOTALE
2601		ETOILE SECTORIELLE EUROPE	AGOSTINI ANTONIO	13
3428		EULER HERMES PATRIMONIA	ROSICA MASSIMO	454.866
933		EURIZON AZIONI AREA EURO	TREVISAN DARIO	43.341
1089		EURIZON AZIONI ITALIA	TREVISAN DARIO	137.000
934		EURIZON AZIONI ITALIA	TREVISAN DARIO	908.659
932		EURIZON GLOBAL MULTIASSET SELECTION SETTEMBRE 2022	TREVISAN DARIO	17.300
931		EURIZON PIR ITALIA AZIONI	TREVISAN DARIO	82.780
935		EURIZON PROGETTO ITALIA 40	TREVISAN DARIO	864.540
936		EURIZON PROGETTO ITALIA 70	TREVISAN DARIO	788.870
1757		EURO EX-UK ALPHA TITLS FUND B	ROSICA MASSIMO	8.999
727		EURO VALEUR M	AGOSTINI ANTONIO	596.442
2853		EUROPEAN EQUITY FUND OF KOKUSAI TRUST INTERTRUST TRUSTEES	AGOSTINI ANTONIO	35.745
1765		EUROPEEX-CONTROVERSIAL WEAPONS EQUITY INDEX FUND B	ROSICA MASSIMO	357.262
244		EV CORP ABSOLUTE DIV INC	AGOSTINI ANTONIO	2.341
843		EVIAN A EQUILIBRE	AGOSTINI ANTONIO	11.958
833		EVOLUTIS	AGOSTINI ANTONIO	192.473
2209		EXELON CORPORATION DEF CONTRIBUTION RET PLANS MASTER TR	ROSICA MASSIMO	139.480
2239		EXELON CORPORATION EMPLOYEES BENEFIT TRUST FOR MNG EMPL	ROSICA MASSIMO	37.709
2083		EXELON CORPORATION NUCLEAR DECOMMISSION TRUST - NON TAX QUAL	ROSICA MASSIMO	836
2240		EXELON CORPORATION PENSION MASTER RETIREMENT TRUST	ROSICA MASSIMO	510.663
2043		EXELON FITZPATRICK NONQUALIFIED FUND	ROSICA MASSIMO	26.862
2044		EXELON FITZPATRICK QUALIFIED FUND	ROSICA MASSIMO	1.763
2207		EXELON PEACH BOTTOM UNIT 1 QUALIFIED FUND	ROSICA MASSIMO	1.551

ASSEMBLEA ORDINARIA

10 MAGGIO 2018

Segreteria Societaria - Ufficio Titoli



Unica convocazione

Esito della votazione sul punto 4

Conferimento dell'incarico di revisione legale 2019-2027 - Proposta presentata dal Collegio Sindacale in via principale.

Elenco Favorevoli

SCHEDA	VPC	NOMINATIVO AZIONISTA	DELEGATO	NUMERO DI AZIONI TOTALE
3501	F F M 26		ROSICA MASSIMO	1.469
3530	FAMEM F		ROSICA MASSIMO	1.091
1937	FAMILY INVESTMENTS CHILD TRUST FUND		ROSICA MASSIMO	71.835
1938	FAMILY INVESTMENTS GLOBAL ICVC FAMILY BALANCED INT FUND		ROSICA MASSIMO	54.026
221	FARMERS GROUP INC 401 K SAVINGS PLAN		ROSICA MASSIMO	263.746
865	FC CARPIMKO		AGOSTINI ANTONIO	86.961
2134	FCM INTERNATIONAL LLC		ROSICA MASSIMO	4.457
3515	FCP 6347		ROSICA MASSIMO	1.527
3045	FCP AFER ACTIONS EURO		AGOSTINI ANTONIO	3.377.934
3052	FCP AG2R LA MONDIALE ACT EUROPE ISR		AGOSTINI ANTONIO	710.000
3051	FCP ALM ACT ZONE EUR ISR		AGOSTINI ANTONIO	2.700.000
3044	FCP ALM ACTIONS EURO		AGOSTINI ANTONIO	1.124.301
730	FCP AMUNDI ACTIONS EUROPE ISR		AGOSTINI ANTONIO	42.301
741	FCP AMUNDI ACTIONS FRANCE ISR		AGOSTINI ANTONIO	15.097
782	FCP AMUNDI ACTIONS RESSOURCES NATURELLES		AGOSTINI ANTONIO	15
728	FCP AMUNDI ACTIONS RESTRUCTURATIONS		AGOSTINI ANTONIO	878.721
734	FCP AMUNDI EUROPE MONDE		AGOSTINI ANTONIO	10.463
889	FCP AMUNDI HORIZON		AGOSTINI ANTONIO	263.318
834	FCP AMUNDI PULSACTIONS		AGOSTINI ANTONIO	381.393
731	FCP AMUNDI RENDEMENT PLUS		AGOSTINI ANTONIO	177.998
786	FCP ARCA FLORILEGE		AGOSTINI ANTONIO	50.000
3522	FCP ARPEGE ACTIONS		ROSICA MASSIMO	10.500
3514	FCP ASSOC GROUPE SAINT SAUVEUR		ROSICA MASSIMO	1.782

ASSEMBLEA ORDINARIA

10 MAGGIO 2018

Segreteria Societaria - Ufficio Titoli



Unica convocazione

Esito della votazione sul punto 4

Conferimento dell'incarico di revisione legale 2019-2027 - Proposta presentata dal Collegio Sindacale in via principale.

Elenco Favorevoli

SCHEDA	VPC	NOMINATIVO AZIONISTA	DELEGATO	NUMERO DI AZIONI TOTALE
3034	FCP ASTORG CROISSANCE LARGE	CAP EURO	AGOSTINI ANTONIO	81.997
3065	FCP ASTORG FLEXIBLE ALLOCATION		AGOSTINI ANTONIO	61.881
3478	FCP AVENIR ALIZES		ROSICA MASSIMO	920
3046	FCP AVIVA INVESTORS RESERVE EUROPE		AGOSTINI ANTONIO	1.045.822
3521	FCP BEL VAL		ROSICA MASSIMO	50.000
885	FCP BERRI ACTIONS		AGOSTINI ANTONIO	107.321
3036	FCP BNP PARIBAS ACTIONS EUROLAND		AGOSTINI ANTONIO	307.763
3037	FCP BNP PARIBAS ACTIONS EUROPE		AGOSTINI ANTONIO	11.024
859	FCP BOURBON 1		AGOSTINI ANTONIO	90.000
861	FCP BOURBON 4		AGOSTINI ANTONIO	38.484
3472	FCP BRONGNIART AVENIR		ROSICA MASSIMO	68.000
3480	FCP BRONGNIART RENDEMENT		ROSICA MASSIMO	240.000
3524	FCP BROUARDEL AVENIR		ROSICA MASSIMO	6.000
3561	FCP C ET A		ROSICA MASSIMO	1.500
3503	FCP C.A.A.A. 68		ROSICA MASSIMO	716
3567	FCP CAGNI		ROSICA MASSIMO	7.000
3017	FCP CAMGEST VALEURS EURO		AGOSTINI ANTONIO	591.365
3013	FCP CAMGEST.SIT.SPECIAL.		AGOSTINI ANTONIO	90.012
3560	FCP CAPSUGEL		ROSICA MASSIMO	3.000
869	FCP CARPIMKO EUROPE		AGOSTINI ANTONIO	135.687
884	FCP CAVEC GROUPAMA DIVERSIFIE		AGOSTINI ANTONIO	75.280
3559	FCP CH RIVER LABORATOIRES FRANCE		ROSICA MASSIMO	2.624
3477	FCP CM-CIC EURO ACTIONS		ROSICA MASSIMO	180.261

ASSEMBLEA ORDINARIA

10 MAGGIO 2018

Segreteria Societaria - Ufficio Titoli



Unica convocazione

Esito della votazione sul punto 4

Conferimento dell'incarico di revisione legale 2019-2027 - Proposta presentata dal Collegio Sindacale in via principale.

Elenco Favorevoli

SCHEDA	VPC	NOMINATIVO AZIONISTA	DELEGATO	NUMERO DI AZIONI TOTALE
870	FCP	CNP GGR	AGOSTINI ANTONIO	9.645
765	FCP	COLOMBES 6	AGOSTINI ANTONIO	115.968
3529	FCP	CONGREGATION DES SOEURS DE LA CROIX	ROSICA MASSIMO	373
726	FCP	COVEA FINANCE ACTI EUROPE	ROSICA MASSIMO	497.780
824	FCP	COVEA FINANCE ACTIONS EUROPE	INSTIT II ROSICA MASSIMO	974.778
725	FCP	COVEA FINANCE INVESTISSEMENT	ROSICA MASSIMO	485.130
755	FCP	CPR ACTIVE EUROPE	AGOSTINI ANTONIO	105.238
742	FCP	CPR CONSOMMATEUR ACTIONNAIRE	AGOSTINI ANTONIO	21.106
761	FCP	CPR EUROLAND PREMIUM	AGOSTINI ANTONIO	227.734
745	FCP	CPR EUROPE NOUVELLE	AGOSTINI ANTONIO	631.103
3558	FCP	CRYOSTAR FRANCE	ROSICA MASSIMO	502
3495	FCP	DAY SOLVAY	ROSICA MASSIMO	9.900
3491	FCP	DEPRAT RENDEMENT	ROSICA MASSIMO	14.000
3509	FCP	DIATEC	ROSICA MASSIMO	4.400
758	FCP	DORVAL CONVICTIONS	AGOSTINI ANTONIO	180.790
756	FCP	DORVAL CONVICTIONS PEA	AGOSTINI ANTONIO	37.418
904	FCP	ECUREUIL RETRAITE EURO ACTIONS 4	AGOSTINI ANTONIO	130.000
3557	FCP	EPSON FRANCE DIVERSIFIE	ROSICA MASSIMO	3.000
3519	FCP	EPTA	ROSICA MASSIMO	3.317
3076	FCP	ERAFP ACTIONS EUROS4 EDRAM	AGOSTINI ANTONIO	3.706.300
880	FCP	ERISA DIVERSIFIE 2	AGOSTINI ANTONIO	100.000
3570	FCP	ES GESTION EQUILIBRE	ROSICA MASSIMO	171.330
3571	FCP	ES TEMPERE	ROSICA MASSIMO	21.000

ASSEMBLEA ORDINARIA

10 MAGGIO 2018

Segreteria Societaria - Ufficio Titoli



Unica convocazione

Esito della votazione sul punto 4

Conferimento dell'incarico di revisione legale 2019-2027 - Proposta presentata dal Collegio Sindacale in via principale.

Elenco Favorevoli

SCHEDA	VPC	NOMINATIVO AZIONISTA	DELEGATO	NUMERO DI AZIONI TOTALE
3556	FCP	ESSO DIVERSIFIE	ROSICA MASSIMO	40.000
3555	FCP	EUROP ASSISTANCE DIVERSIFIE	ROSICA MASSIMO	1.160
3502	FCP	FACE	ROSICA MASSIMO	667
3518	FCP	FAMILLE GOETSCHY	ROSICA MASSIMO	449
860	FCP	FDRN AMUNDI	AGOSTINI ANTONIO	49.271
763	FCP	FEDERAL CROISSANCE	AGOSTINI ANTONIO	188.000
764	FCP	FEDERAL OPTIMAL	AGOSTINI ANTONIO	129.600
3569	FCP	GAILLON 130 30	ROSICA MASSIMO	24.934
3474	FCP	GAILLON RENDEMENT	ROSICA MASSIMO	35.000
3475	FCP	GAILLON RENDEMENT	ROSICA MASSIMO	157.824
3025	FCP	GAN EUROSTRATEGIE	AGOSTINI ANTONIO	26.427
3027	FCP	GAN FRANCE SELECT	AGOSTINI ANTONIO	20.996
3011	FCP	GERISO	AGOSTINI ANTONIO	8.078
3552	FCP	GESTION PLACEMENT 1	ROSICA MASSIMO	743
3031	FCP	GR.NORD EST ACTIONS	AGOSTINI ANTONIO	28.620
3030	FCP	GROUPAMA CR ACTIONS EUROS	AGOSTINI ANTONIO	32.861
3029	FCP	GROUPAMA CR GENOVA 1	AGOSTINI ANTONIO	67.079
3023	FCP	GROUPAMA GRAND EST	AGOSTINI ANTONIO	8.707
3551	FCP	GROUPE FORD FRANCE	ROSICA MASSIMO	3.700
3550	FCP	GUTENBERG	ROSICA MASSIMO	2.377
836	FCP	HAMELIN DIVERSIFIE FLEX I	AGOSTINI ANTONIO	27.000
837	FCP	HAMELIN DIVERSIFIE FLEX II	AGOSTINI ANTONIO	24.530
757	FCP	HSBC DYNAFLEXIBLE	AGOSTINI ANTONIO	190.953

ASSEMBLEA ORDINARIA

10 MAGGIO 2018

Segreteria Societaria - Ufficio Titoli



Unica convocazione

Esito della votazione sul punto 4

Conferimento dell'incarico di revisione legale 2019-2027 - Proposta presentata dal Collegio Sindacale in via principale.

Elenco Favorevoli

SCHEDA	VPC	NOMINATIVO AZIONISTA	DELEGATO	NUMERO DI AZIONI TOTALE
878	FCP	ICARE	AGOSTINI ANTONIO	104.409
3056	FCP	IRCOM RETRAITE DIVERSIFIE	AGOSTINI ANTONIO	87.740
3564	FCP	JCD FIVE	ROSICA MASSIMO	5.500
3531	FCP	JET SERVICES	ROSICA MASSIMO	10.000
3525	FCP	JPA	ROSICA MASSIMO	4.200
3066	FCP	MICHELET UK TUNNEL	AGOSTINI ANTONIO	36.532
872	FCP	NATEXIS PERFORMANCE 9	AGOSTINI ANTONIO	42.694
868	FCP	NATIXIS IONIS	AGOSTINI ANTONIO	15.792
3526	FCP	OFFENSIF AIR LIQUIDE EXPANS	ROSICA MASSIMO	15.625
783	FCP	PALATINE ACTIONS EUROPE	AGOSTINI ANTONIO	35.000
3024	FCP	PARIS VAL DE LOIRE ACTIONS EURO	AGOSTINI ANTONIO	34.647
3548	FCP	PATRIMOINE PLACEMENT 2	ROSICA MASSIMO	653
3547	FCP	PATRIMOINE PLACEMENT 3	ROSICA MASSIMO	2.174
3546	FCP	PATRIMOINE PLACEMENT 5	ROSICA MASSIMO	1.036
3545	FCP	PIPE LINE SUD EUROPEEN	ROSICA MASSIMO	2.479
887	FCP	PORT ROYAL EQUILIBRE	AGOSTINI ANTONIO	46.892
898	FCP	PORTFOLIO LCR ACTIONS	AGOSTINI ANTONIO	16.285
890	FCP	PREDICA ISR MONDE	AGOSTINI ANTONIO	15.142
3507	FCP	PRIEURE MARQUET	ROSICA MASSIMO	1.697
3516	FCP	PYRENEES GLOBAL	ROSICA MASSIMO	8.000
3050	FCP	REGARD SEL.ACT EURO.	AGOSTINI ANTONIO	260.000
873	FCP	RSI EURO P	AGOSTINI ANTONIO	463.851
3490	FCP	SAINT ARBOGAST	ROSICA MASSIMO	1.611

ASSEMBLEA ORDINARIA

10 MAGGIO 2018

Segreteria Societaria - Ufficio Titoli



Unica convocazione

Esito della votazione sul punto 4

Conferimento dell'incarico di revisione legale 2019-2027 - Proposta presentata dal Collegio Sindacale in via principale.

Elenco Favorevoli

SCHEDA	VPC	NOMINATIVO AZIONISTA	DELEGATO	NUMERO DI AZIONI TOTALE
3063		FCP SAINT MARTIN N1	AGOSTINI ANTONIO	111.698
3062		FCP SAKKARAH 6	AGOSTINI ANTONIO	50.000
3487		FCP SCORE 2012	ROSICA MASSIMO	1.465
3563		FCP SCORE 620	ROSICA MASSIMO	692
3544		FCP SCORE AD BESANCON	ROSICA MASSIMO	792
3543		FCP SCORE AUMEX	ROSICA MASSIMO	1.776
3542		FCP SCORE GALIEN	ROSICA MASSIMO	2.831
3505		FCP SCORE IMPALA	ROSICA MASSIMO	1.334
3523		FCP SCORE M A R S	ROSICA MASSIMO	83
3541		FCP SCORE M O	ROSICA MASSIMO	643
3489		FCP SCORE MARIE JOSEPH	ROSICA MASSIMO	2.467
3540		FCP SCORE ORMESSON	ROSICA MASSIMO	2.320
3539		FCP SCORE PILLAUD	ROSICA MASSIMO	849
3538		FCP SCORE SAINT JOSEPH	ROSICA MASSIMO	575
3496		FCP SCORE SAXE	ROSICA MASSIMO	3.121
3493		FCP SCORE SIGMA	ROSICA MASSIMO	3.810
3537		FCP SCORE THANRY	ROSICA MASSIMO	606
3500		FCP SEQUOIA	ROSICA MASSIMO	2.000
3520		FCP SERENIS ALLEGRO 1120	ROSICA MASSIMO	20.000
3494		FCP SERENIS MEZZO 1112	ROSICA MASSIMO	3.900
3047		FCP SYCOMORE L/S MARKET NEUTRAL	AGOSTINI ANTONIO	43.000
769		FCP TERRE D'AVENIR EQUILIBRE	AGOSTINI ANTONIO	36.885
3481		FCP TRANSAT PATRIMOINE 2	ROSICA MASSIMO	120.000

ASSEMBLEA ORDINARIA

10 MAGGIO 2018

Segreteria Societaria - Ufficio Titoli



Unica convocazione

Esito della votazione sul punto 4

Conferimento dell'incarico di revisione legale 2019-2027 - Proposta presentata dal Collegio Sindacale in via principale.

Elenco Favorevoli

SCHEDA	VPC	NOMINATIVO AZIONISTA	DELEGATO	NUMERO DI AZIONI TOTALE
3565	FCP	TROUVU	ROSICA MASSIMO	217
3033	FCP	UBS F EURO OPPORT UNCON PEA EUR	AGOSTINI ANTONIO	39.636
3504	FCP	UEM DIVERSIFICATION	ROSICA MASSIMO	643
3485	FCP	UNION EUROPE	ROSICA MASSIMO	682.600
3483	FCP	UNION FRANCE	ROSICA MASSIMO	164.443
3476	FCP	UNION LONG SHORT EUROPE	ROSICA MASSIMO	55.593
871	FCP	VILLIERS ALLEGRO	AGOSTINI ANTONIO	220.301
896	FCP	VILLIERS DIAPASON	AGOSTINI ANTONIO	30.578
3028	FCP	WALLON	AGOSTINI ANTONIO	55.863
3492	FCPE	ACCOR DIVERSIFIE	ROSICA MASSIMO	4.351
3499	FCPE	AI DIVERSIFIE	ROSICA MASSIMO	2.245
850	FCPE	AMUNDI LABEL DYNAMIQUE	AGOSTINI ANTONIO	37.236
842	FCPE	AMUNDI LABEL EQUILIBRE	AGOSTINI ANTONIO	39.701
849	FCPE	AMUNDI LABEL PRUDENCE	AGOSTINI ANTONIO	22.494
750	FCPE	AMUNDI PREM PATRIMOINE	AGOSTINI ANTONIO	190.560
737	FCPE	AMUNDI RESA ACTIONS EURO	AGOSTINI ANTONIO	246.418
738	FCPE	AMUNDI RESA ACTIONS EUROPE	AGOSTINI ANTONIO	5.685
736	FCPE	AMUNDI RESA ACTIONS FRANCE	AGOSTINI ANTONIO	47.701
744	FCPE	AMUNDI RESA ESG ACTIONS EURO	AGOSTINI ANTONIO	555.681
3574	FCPE	AREVA ACTIONS	ROSICA MASSIMO	48.505
3498	FCPE	BARCLAYS DIVERIFIE ACTIONS	ROSICA MASSIMO	5.227
3568	FCPE	BARCLAYS DIVERIFIE ACTIONS	ROSICA MASSIMO	6.773
3562	FCPE	COFACE	ROSICA MASSIMO	5.000

ASSEMBLEA ORDINARIA

10 MAGGIO 2018

Segreteria Societaria - Ufficio Titoli



Unica convocazione

Esito della votazione sul punto 4

Conferimento dell'incarico di revisione legale 2019-2027 - Proposta presentata dal Collegio Sindacale in via principale.

Elenco Favorevoli

SCHEDA	VPC	NOMINATIVO AZIONISTA	DELEGATO	NUMERO DI AZIONI TOTALE
3528		FCPE CONVERGENCE ACTIONS EUROPE	ROSICA MASSIMO	200
840		FCPE DYNAMIQUE JAS HENNESSY & CO	AGOSTINI ANTONIO	10.131
3527		FCPE FONCIL	ROSICA MASSIMO	12.270
3513		FCPE GROUPE SAMSE	ROSICA MASSIMO	10.000
3012		FCPE HORIZON EP. ACTION	AGOSTINI ANTONIO	27.300
830		FCPE JUNON ACTIONS OBLIGATIONS	AGOSTINI ANTONIO	62.992
3566		FCPE LAGARDERE PUBLICITE AUDIO	ROSICA MASSIMO	800
3506		FCPE LES TROIS FONTAINES	ROSICA MASSIMO	3.200
877		FCPE NATIXIS ES ACTIONS EURO	AGOSTINI ANTONIO	98.301
874		FCPE SAFRAN DYNAMIQUE	AGOSTINI ANTONIO	60.410
886		FCPE SAIPEM ACTIONS	AGOSTINI ANTONIO	6.000
881		FCPE TECHNIP DYNAMIQUE	AGOSTINI ANTONIO	24.630
882		FCPE TECHNIP EQUILIBRE	AGOSTINI ANTONIO	27.455
3042		FCPE TOTAL ACTIONS EUROPEENNES	AGOSTINI ANTONIO	300.000
3005		FD INTERNATIONAL SHARE FUND 1	AGOSTINI ANTONIO	70.185
768		FDA 18 ACTIONS	AGOSTINI ANTONIO	100.077
770		FDC A2 POCHE TITRES	AGOSTINI ANTONIO	66.941
1509		FEDERATED CITY EMPLOYEES RETIREMENT SYSTEM	AGOSTINI ANTONIO	8.180
231		FEDERATED INTERNATIONAL LEADERS FD	ROSICA MASSIMO	2.380.358
3764		FEDERATED UNIT TRUST	AGOSTINI ANTONIO	18.300
3766		FEDERATED UNIT TRUST	AGOSTINI ANTONIO	80.100
3765		FEDERATED UNIT TRUST	AGOSTINI ANTONIO	101.500
3767		FEDERATED UNIT TRUST	AGOSTINI ANTONIO	123.900

ASSEMBLEA ORDINARIA

10 MAGGIO 2018

Segreteria Societaria - Ufficio Titoli



Unica convocazione

Esito della votazione sul punto 4

Conferimento dell'incarico di revisione legale 2019-2027 - Proposta presentata dal Collegio Sindacale in via principale.

Elenco Favorevoli

SCHEDA	VPC	NOMINATIVO AZIONISTA	DELEGATO	NUMERO DI AZIONI TOTALE
1300		FEDEX CORPORATION EMPLOYEES PENSION TRUST	AGOSTINI ANTONIO	287.490
2109		FIDDLER PARTNERS LLC	ROSICA MASSIMO	1.864
799		FIDELIA ASSISTANCE	ROSICA MASSIMO	4.386
1450		FIDELITY COMMONWEALTH TRUST II:FIDELITY INTE ENHANCED INDEX FD	AGOSTINI ANTONIO	494.423
1451		FIDELITY COVINGTON TRUST - FIDELITY CORE DIVIDEND ETF	AGOSTINI ANTONIO	4.195
2806		FIDELITY FUNDS SICAV	AGOSTINI ANTONIO	219.106
2805		FIDELITY FUNDS SICAV	AGOSTINI ANTONIO	2.535.869
2851		FIDELITY GROUP TRUST FOR EMPLOYEE BEN PL	AGOSTINI ANTONIO	1.078.039
3342		FIDELITY INVESTMENT FUNDS - FIDELITY INDEX EUROPE	AGOSTINI ANTONIO	126.024
3339		FIDELITY INVESTMENT FUNDS - FIDELITY MONEYBUILDER WORLD INDEX FUND	AGOSTINI ANTONIO	64.669
1294		FIDELITY NORTHSTAR FUND	ROSICA MASSIMO	1.500.000
2810		FIDELITY POC VALUE UNCONSTRAINED	AGOSTINI ANTONIO	358
2823		FIDELITY PURITAN TF LOW PRICE STOCK FUND	AGOSTINI ANTONIO	7.348.974
262		FIDELITY PURITAN TRUST FIDELITY LOW PRICED STOCK K6 FUND	ROSICA MASSIMO	397.332
1122		FIDELITY RUTLAND SQUARE TR II: STRAT ADV INT MULTI-MANAGER F	ROSICA MASSIMO	6.282
1123		FIDELITY RUTLAND SQUARETRUST II: STRATEGIC ADVISERS INT F	ROSICA MASSIMO	609.924
1124		FIDELITY RUTLAND SQUARETRUST II: STRATEGIC ADVISERS INT F	AGOSTINI ANTONIO	568.100
1125		FIDELITY RUTLAND SQUARETRUST II: STRATEGIC ADVISERS INT F	AGOSTINI ANTONIO	751.622
2821		FIDELITY SAL ST FIDELITY GLOBAL EX US IN	AGOSTINI ANTONIO	500.679
2176		FIDELITY SALEM STREET TRUST FIDELITY SERIES GLOBAL EX U.S. INDEX FUND	AGOSTINI ANTONIO	651.989
74		FIDELITY SALEM STREET TRUST FIDELITY SAI INTERNATIONAL INDEXFUND	AGOSTINI ANTONIO	1.351.996
2175		FIDELITY SALEM STREET TRUST: FIDELITY FLEX INTERN INDEX FUND	AGOSTINI ANTONIO	23.038
2835		FIDELITY SALEM STREET TRUST: SPARTAN TOTAL INTERNATIONAL INDEX FUND	AGOSTINI ANTONIO	101.618

ASSEMBLEA ORDINARIA

10 MAGGIO 2018

Segreteria Societaria - Ufficio Titoli



Unica convocazione

Esito della votazione sul punto 4

Conferimento dell'incarico di revisione legale 2019-2027 - Proposta presentata dal Collegio Sindacale in via principale.

Elenco Favorevoli

SCHEDA	VPC	NOMINATIVO AZIONISTA	DELEGATO	NUMERO DI AZIONI TOTALE
2846		FIDELITY UCITS II ICAV	AGOSTINI ANTONIO	618
2847		FIDELITY UCITS II ICAV	AGOSTINI ANTONIO	1.364
3604		FIDUCIARY TRUST COMPANY INTERNATIONAL AS	AGOSTINI ANTONIO	334
247		FIRE AND POLICE PENSION ASSOCIATION OF COLORADO	AGOSTINI ANTONIO	46.794
2256		FIREMEN'S ANNUITY & BENEFIT FUND OF CHICAGO	ROSICA MASSIMO	114.104
100		FIRST STATE INVESTMENTS ICVC FIRST STATE DIVERSIFIED GROWTH FUND	ROSICA MASSIMO	2.505
1991		FIRST STATE SUPERANNUATION SCHEME	ROSICA MASSIMO	48.141
1990		FIRST STATE SUPERANNUATION SCHEME	ROSICA MASSIMO	333.078
2819		FIRST TRUST EUROPE ALPHADDEX FUND	AGOSTINI ANTONIO	163.034
2860		FIRST TRUST EUROZONE ALPHADDEX ETF	AGOSTINI ANTONIO	29.354
2836		FIRST TRUST HORIZON MANAGED VOLATILITY D	AGOSTINI ANTONIO	21.715
1663		FLEXIBLE PORTFOLIO	AGOSTINI ANTONIO	70.000
3238		FLEXSHARES INTERNATIONAL QUALITY DIVIDEND DEFENSIVE INDEX FUND	ROSICA MASSIMO	25.666
3239		FLEXSHARES INTERNATIONAL QUALITY DIVIDEND INDEX FUND	ROSICA MASSIMO	25.885
3240		FLEXSHARES INTERNATIONAL QUALITY DIVIDEND INDEX FUND	ROSICA MASSIMO	330.400
3251		FLEXSHARES MORNINGSTAR DEVELOPED MARKETS	ROSICA MASSIMO	67.797
3233		FLEXSHARES MORNINGSTAR GLOBAL UPSTREAM N	ROSICA MASSIMO	2.513.838
3262		FLEXSHARES STOXX GLOBAL ESG IMPACT INDEX	AGOSTINI ANTONIO	5.838
3408		FLF BALANCED LIFE FUND	ROSICA MASSIMO	18.272
3407		FLF BALANCED PENSION FUND	ROSICA MASSIMO	204.775
3409		FLF CAUTIOUS PENSION FUND	ROSICA MASSIMO	2.879
3411		FLF EUROPE EQUITY EX UK FUND	ROSICA MASSIMO	1.824.332
3410		FLF GLOBAL EQUITY FUND	ROSICA MASSIMO	383.566

ASSEMBLEA ORDINARIA

10 MAGGIO 2018

Segreteria Societaria - Ufficio Titoli



Unica convocazione

Esito della votazione sul punto 4

Conferimento dell'incarico di revisione legale 2019-2027 - Proposta presentata dal Collegio Sindacale in via principale.

Elenco Favorevoli

SCHEDA	VPC	NOMINATIVO AZIONISTA	DELEGATO	NUMERO DI AZIONI TOTALE
3405		FLF STRATEGIC GLOBAL EQUITY FUND	ROSICA MASSIMO	293.523
463		FLORIDA BIRTH RELATED NEUROLOGICAL INJURY COMPENSATION ASSOCIATION	ROSICA MASSIMO	10.325
394		FLORIDA RETIREMENT SYSTEM	AGOSTINI ANTONIO	8.540
393		FLORIDA RETIREMENT SYSTEM	AGOSTINI ANTONIO	120.264
396		FLORIDA RETIREMENT SYSTEM	AGOSTINI ANTONIO	1.335.831
793		FLORISSIME EQUILIBRE RO	AGOSTINI ANTONIO	2.051
2015		FLOURISH INVESTMENT CORPORATION	ROSICA MASSIMO	987.365
2014		FLOURISH INVESTMENT CORPORATION	ROSICA MASSIMO	1.390.771
2013		FLOURISH INVESTMENT CORPORATION	AGOSTINI ANTONIO	220.537
2012		FLOURISH INVESTMENT CORPORATION	AGOSTINI ANTONIO	1.025.512
3734		FONDAZIONE ENPAM	OLIVETI ALBERTO	10.951
3730		FONDAZIONE ENPAM	OLIVETI ALBERTO	13.678
3732		FONDAZIONE ENPAM	OLIVETI ALBERTO	39.397
3733		FONDAZIONE ENPAM	OLIVETI ALBERTO	70.977
3731		FONDAZIONE ENPAM	OLIVETI ALBERTO	18.171.000
3465		FONDAZIONE ROMA SIF	ROSICA MASSIMO	135.974
3073		FONDS DE RESERVE POUR LES RETRAITES	AGOSTINI ANTONIO	82.248
3379		FONDS DE SOLIDARITE DES TRAV.QUEBEC FTQ	ROSICA MASSIMO	71.786
1273		FONDS PRIVE GPD ACTIONS INTERNATIONALES	AGOSTINI ANTONIO	90.000
2048		FORD MOTOR COMPANY DEFINED BENEFIT MASTER TRUST	ROSICA MASSIMO	34.814
2047		FORD MOTOR COMPANY DEFINED BENEFIT MASTER TRUST	ROSICA MASSIMO	59.768
2293		FORD MOTOR COMPANY OF CANADA, LIMITED PENSION TRUST	ROSICA MASSIMO	20.002
1948		FP RUSSELL INVESTMENTS ICVC-FP RUSSELL INV INT GROWTH ASSTS FD	ROSICA MASSIMO	8.239

ASSEMBLEA ORDINARIA

10 MAGGIO 2018

Segreteria Societaria - Ufficio Titoli



Unica convocazione

Esito della votazione sul punto 4

Conferimento dell'incarico di revisione legale 2019-2027 - Proposta presentata dal Collegio Sindacale in via principale.

Elenco Favorevoli

SCHEDA	VPC	NOMINATIVO AZIONISTA	DELEGATO	NUMERO DI AZIONI TOTALE
248		FPCF SSGA EDHEC	AGOSTINI ANTONIO	1.896
2045		FRANCISCAN ALLIANCE, INC	AGOSTINI ANTONIO	68.011
2046		FRANCISCAN ALLIANCE, INC	AGOSTINI ANTONIO	148.223
3224		FRANKLIN T.VARIABLE INS.PROD.FOREIGN VIP	ROSICA MASSIMO	1.331.279
7		FRANKLIN TEMP SINOAM GLB GRW FD	ROSICA MASSIMO	19.058
1304		FRANKLIN TEMPLETON ETF TRUST - FRANKLIN FTSE EUROPE ETF	AGOSTINI ANTONIO	27.678
1306		FRANKLIN TEMPLETON ETF TRUST - FRANKLIN FTSE EUROPE HEDGED ETF	AGOSTINI ANTONIO	8.631
1305		FRANKLIN TEMPLETON ETF TRUST - FRANKLIN FTSE ITALY ETF	AGOSTINI ANTONIO	14.946
3784		FRANKLIN TEMPLETON INVESTMENT FUNDS	AGOSTINI ANTONIO	127.800
3777		FRANKLIN TEMPLETON INVESTMENT FUNDS	AGOSTINI ANTONIO	214.363
3775		FRANKLIN TEMPLETON INVESTMENT FUNDS	AGOSTINI ANTONIO	305.700
3774		FRANKLIN TEMPLETON INVESTMENT FUNDS	AGOSTINI ANTONIO	506.632
3782		FRANKLIN TEMPLETON INVESTMENT FUNDS	AGOSTINI ANTONIO	649.765
3773		FRANKLIN TEMPLETON INVESTMENT FUNDS	AGOSTINI ANTONIO	885.557
3783		FRANKLIN TEMPLETON INVESTMENT FUNDS	AGOSTINI ANTONIO	929.763
3776		FRANKLIN TEMPLETON INVESTMENT FUNDS	AGOSTINI ANTONIO	1.045.351
3778		FRANKLIN TEMPLETON INVESTMENT FUNDS	AGOSTINI ANTONIO	7.961.700
3426		FRANKLIN TEMPLETON SHARIAH FUNDS 8A	ROSICA MASSIMO	61.807
3228		FRANKLIN TEMPLETON VARIAB. INSURANCE	ROSICA MASSIMO	1.507.144
2257		FRESNO COUNTY EMPLOYEES' RETIREMENT ASSOCIATION	AGOSTINI ANTONIO	53.467
3414		FRIENDS LIFE AND PENSIONS LIMITED	ROSICA MASSIMO	33.677
3415		FRIENDS LIFE FUNDS LIMITED	ROSICA MASSIMO	379.875
1026		FRONTIERS INTERNATIONAL EQUITY POOL	ROSICA MASSIMO	23.529

ASSEMBLEA ORDINARIA

10 MAGGIO 2018

Segreteria Societaria - Ufficio Titoli



Unica convocazione

Esito della votazione sul punto 4

Conferimento dell'incarico di revisione legale 2019-2027 - Proposta presentata dal Collegio Sindacale in via principale.

Elenco Favorevoli

SCHEDA	VPC	NOMINATIVO AZIONISTA	DELEGATO	NUMERO DI AZIONI TOTALE
154		FT DOW JONES GLOBAL SEL DIV IND FD	AGOSTINI ANTONIO	323.817
3403		FTSE ALL WORLD INDEX FUND	AGOSTINI ANTONIO	161.762
3377		FU715 FONDS INDUSTRIELLE ALLIANCE	AGOSTINI ANTONIO	44.435
3231		FUNDACAO CALOUSTE GULBENKIAN	ROSICA MASSIMO	58.579
2305		FUTURE FUND BOARD OF GUARDIANS FOR AND OBO THE MED RES FUT FD	ROSICA MASSIMO	24.854
2304		FUTURE FUND BOARD OF GUARDIANS FOR AND OBO THE MED RES FUT FD	ROSICA MASSIMO	304.520
2303		FUTURE FUND BOARD OF GUARDIANS FOR AND OBO THE MED RES FUT FD	ROSICA MASSIMO	320.638
2970		GA FUND L	AGOSTINI ANTONIO	5.547
1513		GAM INV MGMT (SWITZ) AG ON BEHALF OF SWIF EUROPE EQUITY INDEX	AGOSTINI ANTONIO	4.632
1347		GAM INV MGMT (SWITZERLAND) AG ON BEHALF OF GAM INSTITUTIONAL	AGOSTINI ANTONIO	9.000
1627		GAM INV MGT(SWI)AG OBO ZUR INV IN FDS-ZIF AKTIEN EUROPA PASSIV	AGOSTINI ANTONIO	97.921
1504		GAM INVESTMENT MANAGEMENT (SWITZERLAND) AG	AGOSTINI ANTONIO	110.106
3722		GAM INVESTMENT MNGT. (SWITZERLAND) AG ALS FONDSLEITUNG FUR DEN JB INST BVG/LPP 25 PLL	AGOSTINI ANTONIO	114.185
1506		GAM INVST MANAG (SWITZ) AG VI VORSORGEINV VI CORE AKTN AUSLAND	AGOSTINI ANTONIO	3.300
1695		GAM MULTISTOCK	AGOSTINI ANTONIO	1.343.177
1703		GAM STAR (LUX)	AGOSTINI ANTONIO	67.412
1702		GAM STAR (LUX)	AGOSTINI ANTONIO	655.643
493		GAM TLNTM EURPE LNG/SHRT FD C/O HARNEYS SERVICES, (CAYMAN) LIMITED	AGOSTINI ANTONIO	18.318
3139		GAMMA EMIRATES INVESTMENT L.L.C. EM	AGOSTINI ANTONIO	4.753
2210		GANNETT RETIREMENT PLAN MASTER TRUST	ROSICA MASSIMO	171.206
703		GARAU CLAUDIO		1.591
2308		GARD COMMON CONTRACTUAL FUND	AGOSTINI ANTONIO	10.184
2701		GEN VMIX DYNAMIC PROTECT 80 C/O BNPP SCA	CARDINALI LUIGI	74.608

ASSEMBLEA ORDINARIA

10 MAGGIO 2018

Segreteria Societaria - Ufficio Titoli



Unica convocazione

Esito della votazione sul punto 4

Conferimento dell'incarico di revisione legale 2019-2027 - Proposta presentata dal Collegio Sindacale in via principale.

Elenco Favorevoli

SCHEDA	VPC	NOMINATIVO AZIONISTA	DELEGATO	NUMERO DI AZIONI TOTALE
1800		GENERAL CONFERENCE CORPORATION OF SEVENTH DAY ADVENTISTS	AGOSTINI ANTONIO	100.562
1310		GENERAL ELECTRIC PENSION TRUST	AGOSTINI ANTONIO	139.333
1311		GENERAL ELECTRIC PENSION TRUST	AGOSTINI ANTONIO	215.125
2693		GENERALI AKTIV MIX ERTRAG	CARDINALI LUIGI	2.374
2733		GENERALI AMBITION	CARDINALI LUIGI	200.000
2714		GENERALI INVESTMENTS SICAV	CARDINALI LUIGI	14.363
2694		GENERALI INVESTMENTS SICAV	CARDINALI LUIGI	77.057
2711		GENERALI INVESTMENTS SICAV	CARDINALI LUIGI	198.000
2713		GENERALI INVESTMENTS SICAV	CARDINALI LUIGI	500.000
2695		GENERALI INVESTMENTS SICAV	CARDINALI LUIGI	1.690.193
2710		GENERALI MULTIPORTFOLIO SOLUTIONS SICAV	CARDINALI LUIGI	6.248
2712		GENERALI MULTIPORTFOLIO SOLUTIONS SICAV	CARDINALI LUIGI	9.650
2708		GENERALI SMART FUNDS SICAV	CARDINALI LUIGI	25.504
2709		GENERALI SMART FUNDS SICAV	CARDINALI LUIGI	40.282
556		GEOMETRIC FUNDS LLC	AGOSTINI ANTONIO	15
1156		GEORGE PUTNAM BALANCED FUND	ROSICA MASSIMO	118.233
743		GERER MULTIFACTORIEL EURO	AGOSTINI ANTONIO	10.000
59		GETF GABELLI GLOBAL GOLD	ROSICA MASSIMO	450.000
60		GETF GABELLI NR G I	ROSICA MASSIMO	61.500
68		GFXF GLOBEFLXINTLALLCAPTR	AGOSTINI ANTONIO	105.400
2707		GID FONDS AVAOT	CARDINALI LUIGI	76.701
2703		GID FONDS AVAOT 2	CARDINALI LUIGI	35.003
2700		GID FONDS AVAOT 3	CARDINALI LUIGI	12.440

ASSEMBLEA ORDINARIA

10 MAGGIO 2018

Segreteria Societaria - Ufficio Titoli



Unica convocazione

Esito della votazione sul punto 4

Conferimento dell'incarico di revisione legale 2019-2027 - Proposta presentata dal Collegio Sindacale in via principale.

Elenco Favorevoli

SCHEDA	VPC	NOMINATIVO AZIONISTA	DELEGATO	NUMERO DI AZIONI TOTALE
2698		GID FONDS CEAOT	CARDINALI LUIGI	816.970
2704		GID FONDS DLAET	CARDINALI LUIGI	93.290
2705		GID FONDS GLAKOR	CARDINALI LUIGI	137.775
2706		GID FONDS GPRET MULTIFLEX	CARDINALI LUIGI	2.237
2697		GID FONDS GPRET MULTIFLEX II	CARDINALI LUIGI	4.762
2702		GID FONDS GVMET	CARDINALI LUIGI	36.975
2699		GID-FONDS ALAET	CARDINALI LUIGI	530.300
2680		GIE ALLEANZA OBBLIGAZIONARIO	CARDINALI LUIGI	1.024.782
2681		GIE ALTO AZIONARIO	CARDINALI LUIGI	48.158
2732		GIE GEN EURO ACTIONS	CARDINALI LUIGI	72.015
3095		GIVI GLOBAL EQUITY FUND CLT AC	AGOSTINI ANTONIO	28.070
488		GLG EUROPEAN LONG SHORT FUND MAPLES CORPORATE SERVICES LIMITED	AGOSTINI ANTONIO	14.093
487		GLG EUROPEAN LONG-SHORT MASTER FUND LTD MAPLES CORPORATE SERVICES LIMITED	AGOSTINI ANTONIO	10.288
2559		GLOB DIVERSIFIED MULTIASET	AGOSTINI ANTONIO	23.734
56		GLOBAL ATLANTIC BLACKROCK DISCIPLINED INTERNATIONAL CORE PORTFOLIO	ROSICA MASSIMO	21.750
57		GLOBAL ATLANTIC GOLDMAN SACHSGLOBALEQUITY INSIGHTS PORTFOLIO	AGOSTINI ANTONIO	15.416
1048		GLOBAL DIVIDEND CLASS (SETANTA)	AGOSTINI ANTONIO	240.588
50		GLOBAL EQUITY ARROWSTREET	ROSICA MASSIMO	447.331
1052		GLOBAL EQUITY CLASS (SETANTA)	AGOSTINI ANTONIO	20.301
1766		GLOBAL EX US ALPHA TILTS FUND B	ROSICA MASSIMO	7.666
2572		GLOBAL HIGH INCOME EQ FD	AGOSTINI ANTONIO	63.170
2866		GLOBAL X SCIENTIFIC BETA EUROPE ETF	AGOSTINI ANTONIO	1.562
494		GM TLNTM ENHCD ERP LNG/SHRT FD C/O HARNEYS SERVICES (CAYMAN)LIMITED	AGOSTINI ANTONIO	282.438

ASSEMBLEA ORDINARIA

10 MAGGIO 2018

Segreteria Societaria - Ufficio Titoli



Unica convocazione

Esito della votazione sul punto 4

Conferimento dell'incarico di revisione legale 2019-2027 - Proposta presentata dal Collegio Sindacale in via principale.

Elenco Favorevoli

SCHEDA	VPC	NOMINATIVO AZIONISTA	DELEGATO	NUMERO DI AZIONI TOTALE
1206		GMAM GROUP PENSION TRUST II	AGOSTINI ANTONIO	125.830
1205		GMAM GROUP PENSION TRUST III	AGOSTINI ANTONIO	499.578
797		GMF ASSURANCES	ROSICA MASSIMO	312.489
796		GMF VIE	ROSICA MASSIMO	1.201.757
2023		GMO BENCHMARK-FREE FUND	AGOSTINI ANTONIO	3.475
1345		GMO INTERNATIONAL EQUITY FUND	AGOSTINI ANTONIO	3.284
39		GNPF COL EAFE GINNA Q	ROSICA MASSIMO	12.400
1683		GOLDMAN SACHS FUNDS	AGOSTINI ANTONIO	6.373
1685		GOLDMAN SACHS FUNDS	AGOSTINI ANTONIO	2.646.553
1684		GOLDMAN SACHS FUNDS	AGOSTINI ANTONIO	2.729.615
3264		GOLDMAN SACHS INTERNATIONAL EQUITY INSIGHTS FUND	AGOSTINI ANTONIO	1.293.216
1313		GOLDMAN SACHS PROFIT SHARING MASTER TRUST	ROSICA MASSIMO	69.235
1182		GOLDMAN SACHS TRST II-GOLDMAN SACHS MULTI-MNGR GLOBAL EQT FUND	AGOSTINI ANTONIO	2.488
3266		GOLDMAN SACHS TRUST - GOLDMAN SACHS INTE	AGOSTINI ANTONIO	13.633
1183		GOLDMAN SACHS TRUST II - MULTI-MANAGER INTERNL EQUITY FUND	ROSICA MASSIMO	78.355
1184		GOLDMAN SACHS TRUST- GOLDMAN SACHS GLOBAL MANAGED BETA FUND	AGOSTINI ANTONIO	3.938
3265		GOLDMAN SACHS TRUST-GOLDMAN SACHS INTERNATIONAL TAX MANAGED EQUITY FUND	AGOSTINI ANTONIO	355.405
3263		GOLDMAN SACHS VARIABLE INS TRUST - G SACHS STRATEGIC INTER EQUITY FUND	AGOSTINI ANTONIO	50.767
557		GOTHAM CAPITAL V LLC	AGOSTINI ANTONIO	744
358		GOUDSE LEVEN EV	ROSICA MASSIMO	42.500
1496		GOV OF HM THE SULTAN AND YANG DI-PERTUAN OF BRUNEI DARUSSALAM	ROSICA MASSIMO	113.826
2189		GOVERNMENT EMPLOYEES SUPERANNUATION BOARD	ROSICA MASSIMO	50.922
2188		GOVERNMENT EMPLOYEES SUPERANNUATION BOARD	ROSICA MASSIMO	152.637

ASSEMBLEA ORDINARIA

10 MAGGIO 2018

Segreteria Societaria - Ufficio Titoli



Unica convocazione

Esito della votazione sul punto 4

Conferimento dell'incarico di revisione legale 2019-2027 - Proposta presentata dal Collegio Sindacale in via principale.

Elenco Favorevoli

SCHEDA	VPC	NOMINATIVO AZIONISTA	DELEGATO	NUMERO DI AZIONI TOTALE
495		GOVERNMENT OF NORWAY	AGOSTINI ANTONIO	47.912.758
3624		GOVERNMENT SUPERANNUATION FUND	ROSICA MASSIMO	202.223
3289		GOVERNMENT SUPERANNUATION FUND	AGOSTINI ANTONIO	174.070
892		GRD 18 ACTIONS	AGOSTINI ANTONIO	51.546
160		GREAT WEST INTERNATIONAL INDEX FUND	AGOSTINI ANTONIO	160.913
779		GROUPAMA ASSET MANAGEMENT	AGOSTINI ANTONIO	89.763
895		GROUPAMA ASSET MANAGEMENT	AGOSTINI ANTONIO	159.737
1051		GROWTH AND INCOME CLASS (GWLIM)	AGOSTINI ANTONIO	20.929
1047		GROWTH AND INCOME FUND (GWLIM)	AGOSTINI ANTONIO	734
177		GS ACTIVE BETA INTL EQUITY ETF	AGOSTINI ANTONIO	37.881
178		GS ACTIVEBETA EUROPE ETF	AGOSTINI ANTONIO	6.031
266		GS KOKUSAI EQTY MASTER FD BNYMTCIL	AGOSTINI ANTONIO	135.944
27		GS TACS MARKET CONTINUOUS INTERNATIONAL	AGOSTINI ANTONIO	253.680
176		GSK TEMPLETON	ROSICA MASSIMO	292.659
1416		GTA PANTHER FUND L.P	AGOSTINI ANTONIO	18.793
1314		GUARDIAN DIVERSIFIED RESEARCH VIP FUND	ROSICA MASSIMO	27.501
2033		GUIDESTONE FUNDS INTERNATIONAL EQUITY FUND	AGOSTINI ANTONIO	100.000
2032		GUIDESTONE FUNDS INTERNATIONAL EQUITY FUND	AGOSTINI ANTONIO	104.985
2818		GUINNESS ATKINSON GLOBAL ENERGY FUND	AGOSTINI ANTONIO	54.890
3124		H.E.S.T. AUSTRALIA LIMITED	AGOSTINI ANTONIO	4.590
3126		H.E.S.T. AUSTRALIA LIMITED	AGOSTINI ANTONIO	33.214
3122		H.E.S.T. AUSTRALIA LIMITED	AGOSTINI ANTONIO	60.481
2180		HAGFORS LIMITED	ROSICA MASSIMO	19.800

ASSEMBLEA ORDINARIA

10 MAGGIO 2018

Segreteria Societaria - Ufficio Titoli



Unica convocazione

Esito della votazione sul punto 4

Conferimento dell'incarico di revisione legale 2019-2027 - Proposta presentata dal Collegio Sindacale in via principale.

Elenco Favorevoli

SCHEDA	VPC	NOMINATIVO AZIONISTA	DELEGATO	NUMERO DI AZIONI TOTALE
2566	HALEVY A2		AGOSTINI ANTONIO	163.806
2565	HALEVY A3		AGOSTINI ANTONIO	220.000
2299	HALIFAX REGIONAL MUNICIPALITY MASTER TRUST		AGOSTINI ANTONIO	1.987
2297	HALIFAX REGIONAL MUNICIPALITY MASTER TRUST		AGOSTINI ANTONIO	5.811
2298	HALIFAX REGIONAL MUNICIPALITY MASTER TRUST		AGOSTINI ANTONIO	25.687
1321	HAND COMPOSITE EMPLOYEE BENEFIT TRUST		AGOSTINI ANTONIO	29.338
2874	HANG SENG BANK LIMITED - PRIVATE BANKING DIVISION		AGOSTINI ANTONIO	168.194
733	HARMO PLACEMENT 2		AGOSTINI ANTONIO	64.344
1012	HARMONY OVERSEAS EQUITY POOL		ROSICA MASSIMO	25.921
1329	HARTFORD HEALTHCARE CORP DEFINED BENEFIT MASTER TR AGREEMENT		ROSICA MASSIMO	49.760
1328	HARTFORD HEALTHCARE ENDOWMENT LLC		ROSICA MASSIMO	42.165
1324	HARTFORD INTERNATIONAL EQUITY FUND		ROSICA MASSIMO	40.063
1426	HARTFORD LIFE INSURANCE COMPANY		ROSICA MASSIMO	19.767
1389	HARTFORD MULTIFACTOR LOW VOLATILITY INTERNATIONAL EQUITY ETF		AGOSTINI ANTONIO	1.797
1507	HARTFORD SCHRODERS INTERNATIONAL MULTI-CAP VALUE FUND		ROSICA MASSIMO	317.672
1953	HBOS INTERNATIONAL INV FUNDS ICVC- EUROPEAN FUND		AGOSTINI ANTONIO	44.204
1114	HC CAPITAL TRUST - THE ESG GROWTH PORTFOLIO		AGOSTINI ANTONIO	29.606
1110	HC CAPITAL TRUST THE COMMODITY RETURNS STRATEGY PORTFOLIO		ROSICA MASSIMO	153.825
1113	HC CAPITAL TRUST THE COMMODITY RETURNS STRATEGY PORTFOLIO		AGOSTINI ANTONIO	275.067
1115	HC CAPITAL TRUST- THE CATHOLIC SRI GROWTH PORTFOLIO		AGOSTINI ANTONIO	5.399
1112	HC CAPITAL TRUST- THE INSTITUTIONAL INTERNATIONAL EQUITY PTF		AGOSTINI ANTONIO	487.928
378	HEINZ PENSION PLAN FT		ROSICA MASSIMO	244.068
2133	HF FUND, LP		AGOSTINI ANTONIO	22.189

ASSEMBLEA ORDINARIA

10 MAGGIO 2018

Segreteria Societaria - Ufficio Titoli



Unica convocazione

Esito della votazione sul punto 4

Conferimento dell'incarico di revisione legale 2019-2027 - Proposta presentata dal Collegio Sindacale in via principale.

Elenco Favorevoli

SCHEDA	VPC	NOMINATIVO AZIONISTA	DELEGATO	NUMERO DI AZIONI TOTALE
294	HGHF	HGHLD EQ FRTRPLTN LLC	ROSICA MASSIMO	292.491
295	HGHF	HGHLD PBINF WLNGTN	ROSICA MASSIMO	44.732
3713	HGIF	GLOB EQ VOLATILY FO	AGOSTINI ANTONIO	199.871
296	HIGF	HGHLD EQ FRTEMPLATEON	ROSICA MASSIMO	188.351
297	HIGF	HGHLD PBINF WLGTN CF	ROSICA MASSIMO	27.336
1111	HIRTLE	CALLAGHAN TRUST INTERNATIONAL EQUITY PORTFOLIO	AGOSTINI ANTONIO	216.469
1503	HONG KONG	HOUSING AUTHORITY	AGOSTINI ANTONIO	157.124
2099	HONG KONG SAR	GOVERNMENT EXCHANGE FUND	ROSICA MASSIMO	413.558
2098	HONG KONG SAR	GOVERNMENT EXCHANGE FUND	ROSICA MASSIMO	2.426.458
2097	HOSPITAL AUTHORITY	PROVIDENT FUND SCHEME	ROSICA MASSIMO	326.693
558	HOSTPLUS	POOLED SUPERANNUATION TRUST	ROSICA MASSIMO	19.270
559	HOSTPLUS	POOLED SUPERANNUATION TRUST	ROSICA MASSIMO	19.330
271	HP INC	MASTER TRUST	AGOSTINI ANTONIO	231.586
2340	HP INVEST	COMMON CONTRACTUAL FUND	AGOSTINI ANTONIO	662.966
134	HRC	RPMT HAP RHUMBLINE EAFE	AGOSTINI ANTONIO	1.475
351	HRMF	MFS INSTITUTIONAL AD	ROSICA MASSIMO	60.590
2066	HRW	TESTAMENTARY TRUST NO 1	ROSICA MASSIMO	22.438
2076	HRW	TESTAMENTARY TRUST NO 2	ROSICA MASSIMO	14.883
2077	HRW	TESTAMENTARY TRUST NO 2	AGOSTINI ANTONIO	16.609
2065	HRW	TESTAMENTARY TRUST NO 3	ROSICA MASSIMO	17.512
2073	HRW	TESTAMENTARY TRUST NO 4	ROSICA MASSIMO	12.948
2080	HRW	TESTAMENTARY TRUST NO 5	ROSICA MASSIMO	7.161
2072	HRW	TESTAMENTARY TRUST NO 6	ROSICA MASSIMO	7.024

ASSEMBLEA ORDINARIA

10 MAGGIO 2018

Segreteria Societaria - Ufficio Titoli



Unica convocazione

Esito della votazione sul punto 4

Conferimento dell'incarico di revisione legale 2019-2027 - Proposta presentata dal Collegio Sindacale in via principale.

Elenco Favorevoli

SCHEDA	VPC	NOMINATIVO AZIONISTA	DELEGATO	NUMERO DI AZIONI TOTALE
2068		HRW TESTAMENTARY TRUST NO. 10	ROSICA MASSIMO	15.313
2069		HRW TESTAMENTARY TRUST NO. 11	ROSICA MASSIMO	7.065
2081		HRW TESTAMENTARY TRUST NO. 12	ROSICA MASSIMO	6.672
2078		HRW TESTAMENTARY TRUST NO. 7	ROSICA MASSIMO	14.324
2075		HRW TESTAMENTARY TRUST NO. 8	ROSICA MASSIMO	17.172
2074		HRW TESTAMENTARY TRUST NO. 9	ROSICA MASSIMO	15.203
2067		HRW TRUST NO 2 UAD 01/17/03	ROSICA MASSIMO	11.295
2082		HRW TRUST NO 3 UAD 01/17/03	ROSICA MASSIMO	11.924
2079		HRW TRUST NO 4 UAD 01/17/03	ROSICA MASSIMO	9.542
2090		HSBC - NORTH AMERICA (U.S.) PENSION TRUST	ROSICA MASSIMO	134.019
1941		HSBC AS TRUSTEE FOR SSGA EUROPE EX UK EQUITY TRACKER FUND	ROSICA MASSIMO	2.008.426
3303		HSBC AVB	ROSICA MASSIMO	3.425
2875		HSBC COLLECTIVE INVESTMENT TRUST HSBC EURO MULTI ASSET INCOME FUND	AGOSTINI ANTONIO	41.132
3423		HSBC ETFS PLC	AGOSTINI ANTONIO	83.176
3422		HSBC ETFS PLC 1 28 NORTH WALL QUAY	AGOSTINI ANTONIO	153.405
3427		HSBC ETFS PLC 25/28 NORTH WALL QUAY	AGOSTINI ANTONIO	76.309
3416		HSBC EUROPEAN INDEX FUND	AGOSTINI ANTONIO	593.284
2294		HSBC GLOBAL EQUITY FUND.	AGOSTINI ANTONIO	142.861
3711		HSBC GLOBAL INVESTMENT FUNDS	AGOSTINI ANTONIO	11.202
3712		HSBC GLOBAL INVESTMENT FUNDS	AGOSTINI ANTONIO	11.293
3703		HSBC GLOBAL INVESTMENT FUNDS	AGOSTINI ANTONIO	16.297
3710		HSBC GLOBAL INVESTMENT FUNDS	AGOSTINI ANTONIO	39.592
3425		HSBC GLOBAL INVESTMENT FUNDS	AGOSTINI ANTONIO	46.117

ASSEMBLEA ORDINARIA

10 MAGGIO 2018

Segreteria Societaria - Ufficio Titoli



Unica convocazione

Esito della votazione sul punto 4

Conferimento dell'incarico di revisione legale 2019-2027 - Proposta presentata dal Collegio Sindacale in via principale.

Elenco Favorevoli

SCHEDA	VPC	NOMINATIVO AZIONISTA	DELEGATO	NUMERO DI AZIONI TOTALE
3424		HSBC GLOBAL INVESTMENT FUNDS	AGOSTINI ANTONIO	150.521
3702		HSBC GLOBAL INVESTMENT FUNDS	AGOSTINI ANTONIO	27.454
3578		HSBC GLOBAL RESOURCES ENERGY MOTHER FUND	AGOSTINI ANTONIO	82.794
2876		HSBC GROUP HONG KONG LOCAL STAFF RETIREMENT BENEFIT SCHEME	AGOSTINI ANTONIO	11.733
1210		HSBC INKA INVESTMENT AG TGV FOR TGV LH STRATEGY	ROSICA MASSIMO	67.056
2295		HSBC INTERNATIONAL EQUITY POOLED FUND	AGOSTINI ANTONIO	284.828
2881		HSBC MANAGED BALANCED FUND	AGOSTINI ANTONIO	5.551
2880		HSBC MANAGED GROWTH FUND	AGOSTINI ANTONIO	9.913
2879		HSBC MANAGED STABLE FUND	AGOSTINI ANTONIO	681
2877		HSBC MANAGED STABLE GROWTH FUND	AGOSTINI ANTONIO	1.007
2884		HSBC POOLED INVESTMENT FUND HSBC POOLED GLOBAL EQUITY FUND	AGOSTINI ANTONIO	31.286
2349		HSBC UCITS COMMON CONTRACTUAL FUND	AGOSTINI ANTONIO	12.794
2887		HTHK AS TRUSTEE OF MANULIFE EUROPEAN EQUITY FUND	AGOSTINI ANTONIO	743.230
2051		HUBBELL INCORPORATED MASTER PENSION TRUST	AGOSTINI ANTONIO	151
1055		HYDRO ONE PENSION PLAN .	AGOSTINI ANTONIO	405.073
879		I.2.C. ACTIONS	AGOSTINI ANTONIO	161.000
3386		IA CLARINGTON GLOBAL VALUE FUND	AGOSTINI ANTONIO	52.492
3156		IAG NRMA SUPERANNUATION PLAN	AGOSTINI ANTONIO	96.871
1791		IBM 401K PLUS PLAN	ROSICA MASSIMO	466.704
2306		IBM DIVERSIFIED GLOBAL EQUITY FUND	AGOSTINI ANTONIO	15.680
2307		IBM DIVERSIFIED GLOBAL EQUITY FUND	AGOSTINI ANTONIO	76.616
831		IBM FRANCE	AGOSTINI ANTONIO	47.000
832		IBM H	AGOSTINI ANTONIO	6.300

ASSEMBLEA ORDINARIA

10 MAGGIO 2018

Segreteria Societaria - Ufficio Titoli



Unica convocazione

Esito della votazione sul punto 4

Conferimento dell'incarico di revisione legale 2019-2027 - Proposta presentata dal Collegio Sindacale in via principale.

Elenco Favorevoli

SCHEDA	VPC	NOMINATIVO AZIONISTA	DELEGATO	NUMERO DI AZIONI TOTALE
3191		IBM PERSONAL PENSION PLAN TRUST	AGOSTINI ANTONIO	15.073
3188		IBM PERSONAL PENSION PLAN TRUST	AGOSTINI ANTONIO	27.575
3217		IBM PERSONAL PENSION PLAN TRUST	AGOSTINI ANTONIO	146.777
1209		IBM RETIREMENT PLAN	ROSICA MASSIMO	12.900
3157		ICNSW INTERNATIONAL EQUITIES FUND	AGOSTINI ANTONIO	280.781
3735		II EQUITIES EURO	ROSICA MASSIMO	260.000
2262		ILLINOIS MUNICIPAL RETIREMENT FUND	ROSICA MASSIMO	23.320
2259		ILLINOIS MUNICIPAL RETIREMENT FUND	ROSICA MASSIMO	1.050.751
2260		ILLINOIS MUNICIPAL RETIREMENT FUND	AGOSTINI ANTONIO	49.343
2261		ILLINOIS MUNICIPAL RETIREMENT FUND	AGOSTINI ANTONIO	967.712
2404		ILLINOIS STATE BOARD OF INVESTMENT	ROSICA MASSIMO	241.983
1071		IMPERIAL INTERNATIONAL EQUITY POOL	ROSICA MASSIMO	862.165
1073		IMPERIAL INTERNATIONAL EQUITY POOL	AGOSTINI ANTONIO	35.909
1072		IMPERIAL INTERNATIONAL EQUITY POOL	AGOSTINI ANTONIO	70.320
1074		IMPERIAL OVERSEAS EQUITY POOL	ROSICA MASSIMO	49.837
368		IN8 COP TREAS PWP RHUMLINE MSCI	AGOSTINI ANTONIO	18.615
2536		INARCASSA - CASSA NAZIONALE DI PREVIDENZA ED ASSISTENZA PER	GRANATA ALFREDO	6.970.550
1674		INDEXIQ	AGOSTINI ANTONIO	68.679
1673		INDEXIQ	AGOSTINI ANTONIO	93.244
411		INDIANA PUBLIC RETIREMENT SYSTEM	ROSICA MASSIMO	142.569
410		INDIANA PUBLIC RETIREMENT SYSTEM	AGOSTINI ANTONIO	326.896
412		INDIANA UNIVERSITY FOUNDATION SHOWALTER HOUSE	ROSICA MASSIMO	82.925
2575		INDOCAM FLAMME	AGOSTINI ANTONIO	36.930

ASSEMBLEA ORDINARIA

10 MAGGIO 2018

Segreteria Societaria - Ufficio Titoli



Unica convocazione

Esito della votazione sul punto 4

Conferimento dell'incarico di revisione legale 2019-2027 - Proposta presentata dal Collegio Sindacale in via principale.

Elenco Favorevoli

SCHEDA	VPC	NOMINATIVO AZIONISTA	DELEGATO	NUMERO DI AZIONI TOTALE
789		INDOSUEZ ALLOCATION PEA	AGOSTINI ANTONIO	87.610
791		INDOSUEZ EUROPE PATRIMOINE	AGOSTINI ANTONIO	130.380
790		INDOSUEZ EUROPE RENDEMENT	AGOSTINI ANTONIO	74.443
3375		INDUSTRIAL ALLIANCE INSURANCE E FINANZIA	AGOSTINI ANTONIO	435.028
2808		ING DIRECT	AGOSTINI ANTONIO	211.664
17		ING INVESTMENT MANAGEMENT	AGOSTINI ANTONIO	177.017
740		ING RENDEMENT EUROPE	AGOSTINI ANTONIO	90.000
1213		INSTITUTIONAL RETIREMENT TRUST	ROSICA MASSIMO	32.167
1357		INTECH GLOBAL ALL COUNTRY ENHANCED INDEX FUND LLC	AGOSTINI ANTONIO	629
1479		INTEL CORPORATION RETIREE MEDICAL PLAN TRUST	ROSICA MASSIMO	38.854
2151		INTER AMERICAN DEVELOPMENT BANK STAFF RETIREMENT FUND	AGOSTINI ANTONIO	76.638
1869		INTERNATIONAL ALPHA SELECT COMMON TRUST FUND	ROSICA MASSIMO	165.873
455		INTERNATIONAL BANK FOR RECONSTRUCTION AND DEVELOPMENT	ROSICA MASSIMO	18.504
448		INTERNATIONAL BANK FOR RECONSTRUCTION AND DEVELOPMENT	ROSICA MASSIMO	16.971
451		INTERNATIONAL BANK FOR RECONSTRUCTION AND DEVELOPMENT	ROSICA MASSIMO	30.461
454		INTERNATIONAL BANK FOR RECONSTRUCTION AND DEVELOPMENT	ROSICA MASSIMO	203.756
447		INTERNATIONAL BANK FOR RECONSTRUCTION AND DEVELOPMENT	AGOSTINI ANTONIO	7.342
450		INTERNATIONAL BANK FOR RECONSTRUCTION AND DEVELOPMENT	AGOSTINI ANTONIO	9.382
453		INTERNATIONAL BANK FOR RECONSTRUCTION AND DEVELOPMENT	AGOSTINI ANTONIO	57.248
446		INTERNATIONAL BANK FOR RECONSTRUCTION AND DEVELOPMENT	AGOSTINI ANTONIO	15.972
449		INTERNATIONAL BANK FOR RECONSTRUCTION AND DEVELOPMENT	AGOSTINI ANTONIO	20.958
452		INTERNATIONAL BANK FOR RECONSTRUCTION AND DEVELOPMENT	AGOSTINI ANTONIO	168.254
560		INTERNATIONAL EQUITIES FUND	AGOSTINI ANTONIO	12.220

ASSEMBLEA ORDINARIA

10 MAGGIO 2018

Segreteria Societaria - Ufficio Titoli



Unica convocazione

Esito della votazione sul punto 4

Conferimento dell'incarico di revisione legale 2019-2027 - Proposta presentata dal Collegio Sindacale in via principale.

Elenco Favorevoli

SCHEDA	VPC	NOMINATIVO AZIONISTA	DELEGATO	NUMERO DI AZIONI TOTALE
1050		INTERNATIONAL EQUITY CLASS(PUTNAM)	ROSICA MASSIMO	36.469
2111		INTERNATIONAL EQUITY FUND	ROSICA MASSIMO	35.422
21		INTERNATIONAL EQUITY FUND	AGOSTINI ANTONIO	100.848
3393		INTERNATIONAL EQUITY GROWTH POOL	ROSICA MASSIMO	124.979
2110		INTERNATIONAL EXPATRIATE BENEFIT MASTER TRUST	ROSICA MASSIMO	11.877
1171		INTERNATIONAL KAPITALANLAGEGESELLSCHAFT MBH FOR ENTSORGUNGSFDS	ROSICA MASSIMO	787.193
1187		INTERNATIONAL MONETARY FUND	ROSICA MASSIMO	49.437
1186		INTERNATIONAL MONETARY FUND	ROSICA MASSIMO	49.765
2141		INTERNATIONAL MONETARY FUND RETIRED STAFF BENEFITS INVESTMENT	ROSICA MASSIMO	3.388
2158		INTERNATIONAL MONETARY FUND STAFF RETIREMENT PLAN	ROSICA MASSIMO	2.406
2157		INTERNATIONAL MONETARY FUND STAFF RETIREMENT PLAN	ROSICA MASSIMO	10.012
2159		INTERNATIONAL MONETARY FUND STAFF RETIREMENT PLAN	ROSICA MASSIMO	17.000
1787		INTERNATIONAL PAPER CO COMMINGLED INVESTMENT GROUP TRUST	ROSICA MASSIMO	93.206
1170		INTERNATIONAL PAPER CO COMMINGLED INVESTMENT GROUP TRUST	ROSICA MASSIMO	355.165
1211		INTERNATIONALE KAG MBH FOR 189600 LIPPENCO	ROSICA MASSIMO	11.000
1144		INTERNATIONALE KAPITAL MBH FOR LH-PRIVATRENTE-AKTIEN	ROSICA MASSIMO	150.000
363		INTERNATIONALE KAPITALANLAGEGESELLSCHAFT MBH ACTING FOR ACCOUNT OF INKA PBEAKK	ROSICA MASSIMO	157.308
3748		INTERNATIONALE KAPITALANLAGEGESELLSCHAFT	ROSICA MASSIMO	34.900
2766		INTERNATIONALE KAPITALANLAGEGESELLSCHAFT MBH	AGOSTINI ANTONIO	7.000
2765		INTERNATIONALE KAPITALANLAGEGESELLSCHAFT MBH	AGOSTINI ANTONIO	10.000
2789		INTERNATIONALE KAPITALANLAGEGESELLSCHAFT MBH	AGOSTINI ANTONIO	21.500
2772		INTERNATIONALE KAPITALANLAGEGESELLSCHAFT MBH	AGOSTINI ANTONIO	35.373
2788		INTERNATIONALE KAPITALANLAGEGESELLSCHAFT MBH	AGOSTINI ANTONIO	42.000

ASSEMBLEA ORDINARIA

10 MAGGIO 2018

Segreteria Societaria - Ufficio Titoli



Unica convocazione

Esito della votazione sul punto 4

Conferimento dell'incarico di revisione legale 2019-2027 - Proposta presentata dal Collegio Sindacale in via principale.

Elenco Favorevoli

SCHEDA	VPC	NOMINATIVO AZIONISTA	DELEGATO	NUMERO DI AZIONI TOTALE
2773		INTERNATIONALE KAPITALANLAGEGESELLSCHAFT MBH	AGOSTINI ANTONIO	80.000
2759		INTERNATIONALE KAPITALANLAGEGESELLSCHAFT MBH	AGOSTINI ANTONIO	184.638
2770		INTERNATIONALE KAPITALANLAGEGESELLSCHAFT MBH	AGOSTINI ANTONIO	200.000
364		INTERNATIONALE KAPITALANLAGEGESELLSCHAFT MBH ACTING FOR ACCOUNT OF INKA PBEAKK	ROSICA MASSIMO	5.139
1129		INTERNATIONALE KAPITALANLAGEGESELLSCHAFT MBH FOR ANP INKA	ROSICA MASSIMO	7.358
49		INTL EQUITY FUND MONDRIAN	ROSICA MASSIMO	591.678
2603		INVESCO ASSET MANAGEMENT LIM.	AGOSTINI ANTONIO	114.609
288		INVESCO FUNDS	ROSICA MASSIMO	75.147
285		INVESCO FUNDS	ROSICA MASSIMO	182.395
282		INVESCO FUNDS	ROSICA MASSIMO	293.831
283		INVESCO FUNDS	ROSICA MASSIMO	517.873
286		INVESCO FUNDS	ROSICA MASSIMO	3.537.539
287		INVESCO FUNDS	ROSICA MASSIMO	4.506.884
284		INVESCO FUNDS	ROSICA MASSIMO	5.603.030
1378		INVESCO GLOBAL TARGETED RETURNS FUND	ROSICA MASSIMO	8.780
1354		INVESCO MULTI SERIES FUNDS, LLC- INVESCO GLOBAL TARGETED	ROSICA MASSIMO	15.985
361		INVESCO PERPETUAL GLOBAL TARGETED INCOME FUND	ROSICA MASSIMO	10.439
561		INVESCO POOLED INVESTMENT FUND-GLOBAL STRATEGIC EQUITY FUND	ROSICA MASSIMO	415.756
2263		INVESTMENT MASTER TRUST OF EXELIS INC.	AGOSTINI ANTONIO	157.664
1034		INVESTORS GLOBAL NATURAL RESOURCES CLASS	ROSICA MASSIMO	45.000
460		IOWA PUBLIC EMPLOYEES RETIREMENT SYSTEM	AGOSTINI ANTONIO	11.888
3068		IPA CORPORATE ACTIONS AND INCOME	AGOSTINI ANTONIO	32.545
3000		IPAC SPEC INV STR INT SHARE STR no 9	AGOSTINI ANTONIO	118.141

ASSEMBLEA ORDINARIA

10 MAGGIO 2018

Segreteria Societaria - Ufficio Titoli



Unica convocazione

Esito della votazione sul punto 4

Conferimento dell'incarico di revisione legale 2019-2027 - Proposta presentata dal Collegio Sindacale in via principale.

Elenco Favorevoli

SCHEDA	VPC	NOMINATIVO AZIONISTA	DELEGATO	NUMERO DI AZIONI TOTALE
3467		IPAC SPEC INV STR INT SHARESTRATEGY NO 1 ROSICA MASSIMO		331.540
2997		IPAC SPEC INV STR INT SHARESTRATEGY NO 1 AGOSTINI ANTONIO		7.034
2424		IPM UMBRELLA FUND AGOSTINI ANTONIO		11.356
2423		IPM UMBRELLA FUND AGOSTINI ANTONIO		13.428
175		IQ 50 PERCENT HEDGED FTSE EURO ETF AGOSTINI ANTONIO		42.692
174		IQ 50 PERCENT HEDGED FTSE INTL ETF AGOSTINI ANTONIO		92.813
137		IQ GLOBAL RESOURCES ETF AGOSTINI ANTONIO		21.915
573		IRISH LIFE ASSURANCE PLC AGOSTINI ANTONIO		120
577		IRISH LIFE ASSURANCE PLC AGOSTINI ANTONIO		1.087
571		IRISH LIFE ASSURANCE PLC AGOSTINI ANTONIO		1.249
572		IRISH LIFE ASSURANCE PLC AGOSTINI ANTONIO		1.515
583		IRISH LIFE ASSURANCE PLC AGOSTINI ANTONIO		4.082
579		IRISH LIFE ASSURANCE PLC AGOSTINI ANTONIO		6.705
580		IRISH LIFE ASSURANCE PLC AGOSTINI ANTONIO		8.672
578		IRISH LIFE ASSURANCE PLC AGOSTINI ANTONIO		10.609
574		IRISH LIFE ASSURANCE PLC AGOSTINI ANTONIO		17.023
576		IRISH LIFE ASSURANCE PLC AGOSTINI ANTONIO		18.377
581		IRISH LIFE ASSURANCE PLC AGOSTINI ANTONIO		29.638
575		IRISH LIFE ASSURANCE PLC AGOSTINI ANTONIO		30.188
582		IRISH LIFE ASSURANCE PLC AGOSTINI ANTONIO		33.630
569		IRISH LIFE ASSURANCE PLC AGOSTINI ANTONIO		48.668
566		IRISH LIFE ASSURANCE PLC AGOSTINI ANTONIO		81.542
567		IRISH LIFE ASSURANCE PLC AGOSTINI ANTONIO		118.392

ASSEMBLEA ORDINARIA

10 MAGGIO 2018

Segreteria Societaria - Ufficio Titoli



Unica convocazione

Esito della votazione sul punto 4

Conferimento dell'incarico di revisione legale 2019-2027 - Proposta presentata dal Collegio Sindacale in via principale.

Elenco Favorevoli

SCHEDA	VPC	NOMINATIVO AZIONISTA	DELEGATO	NUMERO DI AZIONI TOTALE
584		IRISH LIFE ASSURANCE PLC	AGOSTINI ANTONIO	226.165
568		IRISH LIFE ASSURANCE PLC	AGOSTINI ANTONIO	467.058
570		IRISH LIFE ASSURANCE PLC	AGOSTINI ANTONIO	576.241
3399		IRISH LIFE ASSURANCE PLC	AGOSTINI ANTONIO	37.957
565		IRISH LIFE ASSURANCE.	AGOSTINI ANTONIO	14.134
562		IRISH LIFE ASSURANCE.	AGOSTINI ANTONIO	14.523
563		IRISH LIFE ASSURANCE.	AGOSTINI ANTONIO	58.273
564		IRISH LIFE ASSURANCE.	AGOSTINI ANTONIO	1.043.870
3211		ISHARES ALLCOUNTRY EQUITY INDEX FUND	ROSICA MASSIMO	11.252
1733		ISHARES CORE MSCI EAFE ETF	ROSICA MASSIMO	8.301.221
1737		ISHARES CORE MSCI EAFE IMI INDEX ETF	ROSICA MASSIMO	215.049
1739		ISHARES CORE MSCI EUROPE ETF	ROSICA MASSIMO	640.984
1735		ISHARES CORE MSCI INTERNATIONAL DEVELOPED MARKETS ETF	ROSICA MASSIMO	109.895
1734		ISHARES CORE MSCI TOTAL INTERNATIONAL STOCK ETF	ROSICA MASSIMO	920.967
1741		ISHARES EDGE MSCI INTL SIZE FACTOR ETF	ROSICA MASSIMO	286
1740		ISHARES EDGE MSCI INTL VALUE FACTOR ETF	ROSICA MASSIMO	35.163
3190		ISHARES EDGE MSCI WORLD MINIMUM VOLATILI	AGOSTINI ANTONIO	274
2882		ISHARES EURO STOXX 50 INDEX ETF	AGOSTINI ANTONIO	3.488
1723		ISHARES EUROPE ETF	ROSICA MASSIMO	771.713
1726		ISHARES GLOBAL ENERGY ETF	ROSICA MASSIMO	1.299.092
1743		ISHARES GLOBAL MONTHLY DIVIDEND INDEX ETF (CAD-HEDGED)	ROSICA MASSIMO	51.770
1914		ISHARES I INV MIT TGV F ISHS ST EUROPE600 OIL+GAS UCITS ETF DE	ROSICA MASSIMO	5.133.724
1891		ISHARES II PUBLIC LIMITED COMPANY	ROSICA MASSIMO	21.688

ASSEMBLEA ORDINARIA

10 MAGGIO 2018

Segreteria Societaria - Ufficio Titoli



Unica convocazione

Esito della votazione sul punto 4

Conferimento dell'incarico di revisione legale 2019-2027 - Proposta presentata dal Collegio Sindacale in via principale.

Elenco Favorevoli

SCHEDA	VPC	NOMINATIVO AZIONISTA	DELEGATO	NUMERO DI AZIONI TOTALE
1887		ISHARES II PUBLIC LIMITED COMPANY	ROSICA MASSIMO	30.606
1879		ISHARES II PUBLIC LIMITED COMPANY	ROSICA MASSIMO	398.898
1878		ISHARES II PUBLIC LIMITED COMPANY	ROSICA MASSIMO	511.367
1883		ISHARES II PUBLIC LIMITED COMPANY	ROSICA MASSIMO	1.417.893
1877		ISHARES II PUBLIC LIMITED COMPANY	ROSICA MASSIMO	5.262.922
1888		ISHARES III PUBLIC LIMITED COMPANY	ROSICA MASSIMO	217.330
1885		ISHARES III PUBLIC LIMITED COMPANY	ROSICA MASSIMO	875.612
1742		ISHARES INTERNATIONAL FUNDAMENTAL INDEX ETF	ROSICA MASSIMO	63.796
1730		ISHARES INTERNATIONAL SELECT DIVIDEND ETF	ROSICA MASSIMO	5.010.881
1894		ISHARES IV PUBLIC LIMITED COMPANY	ROSICA MASSIMO	105.097
1899		ISHARES IV PUBLIC LIMITED COMPANY	ROSICA MASSIMO	256.612
1721		ISHARES MSCI ACWI ETF	ROSICA MASSIMO	421.064
1722		ISHARES MSCI ACWI EX US ETF	ROSICA MASSIMO	346.753
1731		ISHARES MSCI DEVELOPED WORLD INDEX FUND	ROSICA MASSIMO	54.967
1724		ISHARES MSCI EAFE ETF	ROSICA MASSIMO	13.142.381
1725		ISHARES MSCI EAFE VALUE ETF	ROSICA MASSIMO	2.267.433
1738		ISHARES MSCI EUROPE IMI INDEX ETF	ROSICA MASSIMO	69.228
1727		ISHARES MSCI EUROZONE ETF	ROSICA MASSIMO	7.080.040
1732		ISHARES MSCI GLOBAL ENERGY PRODUCERS ETF	ROSICA MASSIMO	36.496
1728		ISHARES MSCI ITALY CAPPED ETF	ROSICA MASSIMO	4.404.789
1729		ISHARES MSCI KOKUSAI ETF	ROSICA MASSIMO	10.125
1736		ISHARES MSCI WORLD ETF	ROSICA MASSIMO	33.367
1880		ISHARES PUBLIC LIMITED COMPANY	ROSICA MASSIMO	15.858

ASSEMBLEA ORDINARIA

10 MAGGIO 2018

Segreteria Societaria - Ufficio Titoli



Unica convocazione

Esito della votazione sul punto 4

Conferimento dell'incarico di revisione legale 2019-2027 - Proposta presentata dal Collegio Sindacale in via principale.

Elenco Favorevoli

SCHEDA	VPC	NOMINATIVO AZIONISTA	DELEGATO	NUMERO DI AZIONI TOTALE
1881		ISHARES PUBLIC LIMITED COMPANY	ROSICA MASSIMO	27.616
1901		ISHARES PUBLIC LIMITED COMPANY	ROSICA MASSIMO	139.464
1886		ISHARES PUBLIC LIMITED COMPANY	ROSICA MASSIMO	318.798
1884		ISHARES PUBLIC LIMITED COMPANY	ROSICA MASSIMO	1.007.581
1890		ISHARES V PUBLIC LIMITED COMPANY	ROSICA MASSIMO	20.294
1882		ISHARES V PUBLIC LIMITED COMPANY	ROSICA MASSIMO	35.675
1889		ISHARES V PUBLIC LIMITED COMPANY	ROSICA MASSIMO	128.145
1892		ISHARES VI PUBLIC LIMITED COMPANY	ROSICA MASSIMO	36.150
1893		ISHARES VI PUBLIC LIMITED COMPANY	ROSICA MASSIMO	61.588
1900		ISHARES VII PLC	ROSICA MASSIMO	13.709
1898		ISHARES VII PLC	ROSICA MASSIMO	177.531
1896		ISHARES VII PLC	ROSICA MASSIMO	698.020
1897		ISHARES VII PLC	ROSICA MASSIMO	1.115.366
1895		ISHARES VII PLC	ROSICA MASSIMO	4.209.286
3182		ISHARES WHOLESALE INTERN EQ INDEX FUND	AGOSTINI ANTONIO	167.650
3192		ISHARES WHOLESALE SCREENED INT EQ IND F	AGOSTINI ANTONIO	20.664
1035		IUOE LOCAL 793 MEMBERS PENSION BENEFIT TRUST OF ONTARIO	AGOSTINI ANTONIO	40.241
110		IVY PROSHARES MSCI ACWI INDEX FUND	AGOSTINI ANTONIO	3.810
2179		IWA - FOREST INDUSTRY LONG TERM DISABILITY PLAN	AGOSTINI ANTONIO	115.200
751		IXIS EURO ACTIONS	AGOSTINI ANTONIO	357.533
2578		IXIS FLAMME	AGOSTINI ANTONIO	51.124
586		JANUS CAPITAL FUNDS PLC - JANUS GLOBAL ADAPTIVE MULTI-ASSET FUND	AGOSTINI ANTONIO	251
585		JANUS CAPITAL FUNDS PLC.	AGOSTINI ANTONIO	7.888

ASSEMBLEA ORDINARIA

10 MAGGIO 2018

Segreteria Societaria - Ufficio Titoli



Unica convocazione

Esito della votazione sul punto 4

Conferimento dell'incarico di revisione legale 2019-2027 - Proposta presentata dal Collegio Sindacale in via principale.

Elenco Favorevoli

SCHEDA	VPC	NOMINATIVO AZIONISTA	DELEGATO	NUMERO DI AZIONI TOTALE
1350		JANUS CAPITAL MANAGEMENT LLC	AGOSTINI ANTONIO	166
1424		JANUS HANDERSON ADAPTIVE GLOBAL ALLOCATION FUND	AGOSTINI ANTONIO	1.111
2982		JANUS HEND INSTIT EUROP INDEX OPP FUND	AGOSTINI ANTONIO	216.718
1348		JANUS HENDERSON SG GLOBAL QUALITY INCOME ETF	AGOSTINI ANTONIO	2.893
1263		JAPAN TRU SERV BK, LTD. ATF SMTB GBL QUANTITATIVE EQ MOTHER FD	AGOSTINI ANTONIO	68.832
587		JAPAN TRUSTEE SERVICES BANK LTD. AS TRUSTEE FOR STB GS GLOBAL (EX JAPAN) QUANT EQUIT	AGOSTINI ANTONIO	70.983
3437		JAPAN TRUSTEE SERVICES BANK LTD	ROSICA MASSIMO	113.319
2801		JAPAN TRUSTEE SERVICES BANK LTD	AGOSTINI ANTONIO	13.025
2800		JAPAN TRUSTEE SERVICES BANK LTD	AGOSTINI ANTONIO	14.849
2813		JAPAN TRUSTEE SERVICES BANK LTD	AGOSTINI ANTONIO	21.146
2820		JAPAN TRUSTEE SERVICES BANK LTD	AGOSTINI ANTONIO	26.128
316		JDRF TEMPLETON ACWI	ROSICA MASSIMO	199.645
3232		JNL/BLACKROCK NATURAL RESOURCES FUND	ROSICA MASSIMO	371.591
3237		JNL/FRANKLIN TEMPLETON GLOBAL GROWTH FUN	ROSICA MASSIMO	919.451
3236		JNL/MELLON CAPITAL INTNAL INDEX FUND	AGOSTINI ANTONIO	333.291
1355		JNL/MELLON CAPITAL MSCI WORLD INDEX FUND	AGOSTINI ANTONIO	22.781
928		JOHN D SPEARS GRAT I DTD 2 20 2009 FBO NANA SPEARS	ROSICA MASSIMO	5.225
1078		JOHN D SPEARS GRAT I DTD 2/20/2009 FBO JULIE SPEARS	ROSICA MASSIMO	5.700
1077		JOHN D SPEARS GRAT I DTD 2/20/2009 FBO LUCY SPEARS	ROSICA MASSIMO	5.525
1076		JOHN D. SPEARS	ROSICA MASSIMO	1.975
1075		JOHN D. SPEARS	ROSICA MASSIMO	61.500
588		JOHN HANCOCK FUNDS II GLOBAL ABSOLUTE RETURN STRATEGIES FUND	AGOSTINI ANTONIO	1.554.926
589		JOHN HANCOCK FUNDS II INTERNATIONAL STRATEGIC EQUITY ALLOCATION FUND	AGOSTINI ANTONIO	570.183

ASSEMBLEA ORDINARIA

10 MAGGIO 2018

Segreteria Societaria - Ufficio Titoli



Unica convocazione

Esito della votazione sul punto 4

Conferimento dell'incarico di revisione legale 2019-2027 - Proposta presentata dal Collegio Sindacale in via principale.

Elenco Favorevoli

SCHEDA	VPC	NOMINATIVO AZIONISTA	DELEGATO	NUMERO DI AZIONI TOTALE
590		JOHN HANCOCK FUNDS II INTERNATIONAL VALUE FUND ROSICA MASSIMO		1.164.024
1141		JOHN HANCOCK FUNDS II STRATEGIC EQUITY ALLOCATION FUND AGOSTINI ANTONIO		934.435
591		JOHN HANCOCK FUNDS III INTERNATIONAL VALUE EQUITY FUND AGOSTINI ANTONIO		220.119
592		JOHN HANCOCK GLOBAL FOCUSED STRATEGIES FUND AGOSTINI ANTONIO		23.067
1142		JOHN HANCOCK HEDGED EQUITY AND INCOME FUND ROSICA MASSIMO		32.545
1824		JOHN HANCOCK LIFE AND HEALTH INSURANCE COMPANY AGOSTINI ANTONIO		7.270
1196		JOHN HANCOCK LIFE AND HEALTH INSURANCE COMPANY AGOSTINI ANTONIO		124.557
1140		JOHN HANCOCK VAR INS TRUST STRATEGIC EQUITY ALLOCATION TRUST AGOSTINI ANTONIO		587.642
593		JOHN HANCOCK VARIABLE INSURANCE TRUST GLOBAL TRUST ROSICA MASSIMO		224.262
594		JOHN HANCOCK VARIABLE INSURANCE TRUST INTERNATIONAL EQUITY INDEX TRUST ROSICA MASSIMO		90.809
595		JOHN HANCOCK VARIABLE INSURANCE TRUST INTERNATIONAL VALUE TRUST ROSICA MASSIMO		899.999
2084		JOHN T WALTON FAMILY TRUST ROSICA MASSIMO		21.689
3202		JP MORGAN CHASE RETIREMENT PLAN ROSICA MASSIMO		342.469
1225		JP TR SERV BK LTD ATF MATB MSCI KOKUSAI INDEX MOTHER F AGOSTINI ANTONIO		29.523
1253		JP TRU SVCS BK,LTD.AS TRU FOR RB AM GLOB EQ MACRO FR MR FD AGOSTINI ANTONIO		7.110
3612		JPM FUND ICVC-JPM MULTI-ASSET INCOME FD AGOSTINI ANTONIO		36.559
3171		JPMORGAN CHASE BANK - PB - CANADA PARTNERSHIPS AGOSTINI ANTONIO		32.755
3170		JPMORGAN CHASE BANK - PB - UNITED STATES TRUSTS AGOSTINI ANTONIO		1.454
3695		JPMORGAN DIVERS RETURN EU EQUIT ETF AGOSTINI ANTONIO		31.864
3691		JPMORGAN DIVERSIFIED RETURN INTERNATIONA AGOSTINI ANTONIO		48.480
3440		JPMORGAN EUROPE STRATEGIC DIVIDEND FUND AGOSTINI ANTONIO		48.259
3671		JPMORGAN EUROPEAN INVESTMENT TRUST PLC AGOSTINI ANTONIO		131.785
3809		JPMORGAN FUNDS AGOSTINI ANTONIO		72.494

ASSEMBLEA ORDINARIA

10 MAGGIO 2018

Segreteria Societaria - Ufficio Titoli



Unica convocazione

Esito della votazione sul punto 4

Conferimento dell'incarico di revisione legale 2019-2027 - Proposta presentata dal Collegio Sindacale in via principale.

Elenco Favorevoli

SCHEDA	VPC	NOMINATIVO AZIONISTA	DELEGATO	NUMERO DI AZIONI TOTALE
3806		JPMORGAN FUNDS	AGOSTINI ANTONIO	17.398
3769		JPMORGAN FUNDS (IRELAND) ICAV	AGOSTINI ANTONIO	2.093
3770		JPMORGAN FUNDS (IRELAND) ICAV	AGOSTINI ANTONIO	3.967
3690		JPMORGAN GLOBAL RESEARCH ENHANCED INDEX FUND	AGOSTINI ANTONIO	160.210
3694		JPMORGAN INCOME BUILDER FUND	AGOSTINI ANTONIO	2.763
3686		JPMORGAN INCOME BUILDER FUND	AGOSTINI ANTONIO	590.199
3605		JPMORGAN INT OPPORTUNITIES PORTFOLIO	AGOSTINI ANTONIO	1.414
3807		JPMORGAN INVESTMENT FUNDS	AGOSTINI ANTONIO	27.841
3805		JPMORGAN INVESTMENT FUNDS	AGOSTINI ANTONIO	1.032.536
3808		JPMORGAN INVESTMENT FUNDS	AGOSTINI ANTONIO	1.753.382
3439		JPMORGAN MULTI INCOME FUND	AGOSTINI ANTONIO	211.405
3621		JPMORGAN SAR EUROPEAN FUND	AGOSTINI ANTONIO	188.833
2799		JTSB STB DAIWA STOCK INDEX FUND 9807	AGOSTINI ANTONIO	62.100
2053		JTW TRUST NO. 1 UAD 9/19/02	ROSICA MASSIMO	8.181
2055		JTW TRUST NO. 2 UAD 9/19/02	ROSICA MASSIMO	11.424
2052		JTW TRUST NO. 3 UAD 9/19/02	ROSICA MASSIMO	14.264
2054		JTW TRUST NO. 4 UAD 9/19/02	ROSICA MASSIMO	15.764
2056		JTW TRUST NO. 5 UAD 9/19/02	ROSICA MASSIMO	3.977
1121		KAISER FOUNDATION HOSPITALS	ROSICA MASSIMO	156.770
1780		KAISER FOUNDATION HOSPITALS	AGOSTINI ANTONIO	69.378
1778		KAISER PERMANENTE GROUP TRUST	ROSICA MASSIMO	426.505
1777		KAISER PERMANENTE GROUP TRUST	AGOSTINI ANTONIO	229.471
1109		KAISER PERMANENTE GROUP TRUST	AGOSTINI ANTONIO	884.195

ASSEMBLEA ORDINARIA

10 MAGGIO 2018

Segreteria Societaria - Ufficio Titoli



Unica convocazione

Esito della votazione sul punto 4

Conferimento dell'incarico di revisione legale 2019-2027 - Proposta presentata dal Collegio Sindacale in via principale.

Elenco Favorevoli

SCHEDA	VPC	NOMINATIVO AZIONISTA	DELEGATO	NUMERO DI AZIONI TOTALE
1381		KANSAS PUBLIC EMPLOYEES RETIREMENT SYSTEM	AGOSTINI ANTONIO	829.265
22		KAPITALFORENINGEN EMD INVEST GLOBALE AKTIER II	AGOSTINI ANTONIO	9.973
23		KAPITALFORENINGEN EMD INVEST GLOBALE AKTIER III	AGOSTINI ANTONIO	4.434
1691		KIEGER FUND I	ROSICA MASSIMO	4.149
3468		KIWI INVEST MAN WHOLESale CORE GLOBAL FD	AGOSTINI ANTONIO	5.905
2551		KOKUSAI EQUITY INDEX FD	ROSICA MASSIMO	40.241
2408		KOMMUNAL LANDSPENSJONSKASSE GJENSIDIG FORSIKRINGSSSELSKAP	AGOSTINI ANTONIO	216.940
1380		KP INTERNATIONAL EQUITY FUND	ROSICA MASSIMO	49.965
1379		KP INTERNATIONAL EQUITY FUND	ROSICA MASSIMO	151.769
317		KRESGE LA CAPITAL EAFE SUB2	ROSICA MASSIMO	29.934
844		L.S. DYNAMIQUE	AGOSTINI ANTONIO	7.972
795		LA SAUVERGARDE	ROSICA MASSIMO	16.404
2354		LABORERS' AND RET BOARD EMPL ANNUITY & BENEFIT F OF CHICAGO	ROSICA MASSIMO	16.000
2114		LAKE AVENUE INVESTMENTS, LLC	ROSICA MASSIMO	86.464
1087		LANDRY GLOBAL EQUITY FUND	ROSICA MASSIMO	4.400
1617		LANDRY GLOBAL EQUITY II FUND L.P.	ROSICA MASSIMO	3.700
846		LATECOERE A	AGOSTINI ANTONIO	4.725
1132		LAUDUS INTERNATIONAL MARKETMASTERS FUND	ROSICA MASSIMO	10.484
1133		LAUDUS MONDRIAN INTERNATIONAL EQUITY FUND	ROSICA MASSIMO	230.051
334		LAWRENCE LIVERMORE NATIONAL SECURITY LLC AND LOS ALAMOS NATIONAL SECURITY LLC DEFII	ROSICA MASSIMO	81.953
1172		LAZARD ASSET MANAGEMENT LLC	AGOSTINI ANTONIO	86
775		LCL ACTIONS EURO CORE+	AGOSTINI ANTONIO	62.163
776		LCL ACTIONS EURO RESTRUCTURAT EURO	AGOSTINI ANTONIO	3.211

ASSEMBLEA ORDINARIA

10 MAGGIO 2018

Segreteria Societaria - Ufficio Titoli



Unica convocazione

Esito della votazione sul punto 4

Conferimento dell'incarico di revisione legale 2019-2027 - Proposta presentata dal Collegio Sindacale in via principale.

Elenco Favorevoli

SCHEDA	VPC	NOMINATIVO AZIONISTA	DELEGATO	NUMERO DI AZIONI TOTALE
778		LCL ACTIONS EUROPE MAX DIV.	AGOSTINI ANTONIO	15
774		LCL ACTIONS FRANCE CORE PLUS	AGOSTINI ANTONIO	100.362
2392		LEGAL & GENERAL AUTHORISED CONTRACTUAL SCHEME	AGOSTINI ANTONIO	38.340
2363		LEGAL & GENERAL EUROPEAN EQUITY INCOME FUND	AGOSTINI ANTONIO	661.000
2381		LEGAL & GENERAL FUTURE WORLD EQUITY FACTORS INDEX FUND	AGOSTINI ANTONIO	13.786
2358		LEGAL & GENERAL GLOBAL EQUITY INDEX FUND	AGOSTINI ANTONIO	8.904
2378		LEGAL & GENERAL ICAV	AGOSTINI ANTONIO	3.961
2379		LEGAL & GENERAL ICAV	AGOSTINI ANTONIO	31.686
2115		LEGAL & GENERAL MSCI EAFE FUND, LLC	AGOSTINI ANTONIO	89.905
2143		LEGAL & GENERAL MSCI EAFE SL FUND, LLC	AGOSTINI ANTONIO	89.850
610		LEGAL AND GENERAL ASSURANCE PENSIONS MANAGEMENT LIMITED	AGOSTINI ANTONIO	1.698
613		LEGAL AND GENERAL ASSURANCE PENSIONS MANAGEMENT LIMITED	AGOSTINI ANTONIO	7.327
605		LEGAL AND GENERAL ASSURANCE PENSIONS MANAGEMENT LIMITED	AGOSTINI ANTONIO	7.780
600		LEGAL AND GENERAL ASSURANCE PENSIONS MANAGEMENT LIMITED	AGOSTINI ANTONIO	13.541
609		LEGAL AND GENERAL ASSURANCE PENSIONS MANAGEMENT LIMITED	AGOSTINI ANTONIO	37.241
603		LEGAL AND GENERAL ASSURANCE PENSIONS MANAGEMENT LIMITED	AGOSTINI ANTONIO	88.073
604		LEGAL AND GENERAL ASSURANCE PENSIONS MANAGEMENT LIMITED	AGOSTINI ANTONIO	88.408
596		LEGAL AND GENERAL ASSURANCE PENSIONS MANAGEMENT LIMITED	AGOSTINI ANTONIO	88.897
615		LEGAL AND GENERAL ASSURANCE PENSIONS MANAGEMENT LIMITED	AGOSTINI ANTONIO	102.528
607		LEGAL AND GENERAL ASSURANCE PENSIONS MANAGEMENT LIMITED	AGOSTINI ANTONIO	115.849
598		LEGAL AND GENERAL ASSURANCE PENSIONS MANAGEMENT LIMITED	AGOSTINI ANTONIO	122.207
597		LEGAL AND GENERAL ASSURANCE PENSIONS MANAGEMENT LIMITED	AGOSTINI ANTONIO	137.494
606		LEGAL AND GENERAL ASSURANCE PENSIONS MANAGEMENT LIMITED	AGOSTINI ANTONIO	153.183

ASSEMBLEA ORDINARIA

10 MAGGIO 2018

Segreteria Societaria - Ufficio Titoli



Unica convocazione

Esito della votazione sul punto 4

Conferimento dell'incarico di revisione legale 2019-2027 - Proposta presentata dal Collegio Sindacale in via principale.

Elenco Favorevoli

SCHEDA	VPC	NOMINATIVO AZIONISTA	DELEGATO	NUMERO DI AZIONI TOTALE
614		LEGAL AND GENERAL ASSURANCE PENSIONS MANAGEMENT LIMITED	AGOSTINI ANTONIO	169.770
599		LEGAL AND GENERAL ASSURANCE PENSIONS MANAGEMENT LIMITED	AGOSTINI ANTONIO	261.652
611		LEGAL AND GENERAL ASSURANCE PENSIONS MANAGEMENT LIMITED	AGOSTINI ANTONIO	266.000
612		LEGAL AND GENERAL ASSURANCE PENSIONS MANAGEMENT LIMITED	AGOSTINI ANTONIO	312.381
616		LEGAL AND GENERAL ASSURANCE PENSIONS MANAGEMENT LIMITED	AGOSTINI ANTONIO	336.501
601		LEGAL AND GENERAL ASSURANCE PENSIONS MANAGEMENT LIMITED	AGOSTINI ANTONIO	2.019.687
608		LEGAL AND GENERAL ASSURANCE PENSIONS MANAGEMENT LIMITED	AGOSTINI ANTONIO	9.248.759
618		LEGAL AND GENERAL ASSURANCE SOCIETY LIMITED	AGOSTINI ANTONIO	12.381
617		LEGAL AND GENERAL ASSURANCE SOCIETY LIMITED	AGOSTINI ANTONIO	190.000
619		LEGAL AND GENERAL COLLECTIVE INVESTMENT TRUST.	AGOSTINI ANTONIO	411.475
1102		LEGG MASON DEVELOPED EX-US DIVERSIFIED CORE ETF	AGOSTINI ANTONIO	3.930
1968		LEGG MASON FUNDS ICVC-LEGG MASON IF MARTIN CURRIE EU EQ IN FND	AGOSTINI ANTONIO	34.126
620		LEGG MASON INC.	AGOSTINI ANTONIO	1.034
1382		LEGG MASON PART EQ TR-LEGG MASON BATTERYMARCH GLB EQ F	AGOSTINI ANTONIO	62.269
3391		LEGG MASON QS INVESTORS GLOBAL EQUITY FU	AGOSTINI ANTONIO	6.202
1043		LEITH WHEELER INTERNATIONAL EQUITY PLUS FUND	AGOSTINI ANTONIO	30.206
3009		LEMBAGA TABUNG AMANAH PEKERJA	AGOSTINI ANTONIO	30.678
3512		LES BRUYERES	ROSICA MASSIMO	2.100
3549		LEXMARK DYNAMIQUE	ROSICA MASSIMO	3.639
58		LF MITON BALANCED MULTI ASSET FUND	ROSICA MASSIMO	600
2406		LGPS CENTRAL AUTHORISED CONTRACTUAL SCHEME	AGOSTINI ANTONIO	627.000
3098		LGT SELECT FUNDS	AGOSTINI ANTONIO	15.228
3747		LIBYAN INVESTMENT AUTHORITY	ABUQARA JAMAL ABDELSALAM MOHAMED	42.050.000

ASSEMBLEA ORDINARIA

10 MAGGIO 2018

Segreteria Societaria - Ufficio Titoli



Unica convocazione

Esito della votazione sul punto 4

Conferimento dell'incarico di revisione legale 2019-2027 - Proposta presentata dal Collegio Sindacale in via principale.

Elenco Favorevoli

SCHEDA	VPC	NOMINATIVO AZIONISTA	DELEGATO	NUMERO DI AZIONI TOTALE
2610		LIF - LYXOR MSCI EMU VALUE DR	AGOSTINI ANTONIO	185.659
415		LINCOLN VARIABLE INSURANCE PRODUCTS TRUST LVIP SSGA INTERNATIONAL INDEX FUND	ROSICA MASSIMO	484.488
2576		LION FLAMME	AGOSTINI ANTONIO	31.676
4		LIUNA NATIONAL INDUSTRIAL PENSION FUND	ROSICA MASSIMO	36.985
3		LIUNA STAFF AND AFFILIATES PENSION FUND	ROSICA MASSIMO	38.630
333		LLNS LLC AND LANS LLC DEFINED BENEFIT PLAN GROUP TRUST	AGOSTINI ANTONIO	262.566
352		LMCG GLOBAL MULTICAP FUND	AGOSTINI ANTONIO	488
759		LMDG ABSOLUTE RETURN	AGOSTINI ANTONIO	25.000
163		LMIF ARROWSTREET AC EX US	AGOSTINI ANTONIO	56.000
164		LMIF NUMERIC EUROPE CORE	AGOSTINI ANTONIO	42.650
2216		LOCKHEED MARTIN CORP BEN TR FOR COLL BARGAINED EMPL VEBA II	ROSICA MASSIMO	14.190
2271		LOCKHEED MARTIN CORPORATION MASTER RETIREMENT TRUST	ROSICA MASSIMO	33.000
2270		LOCKHEED MARTIN CORPORATION MASTER RETIREMENT TRUST	ROSICA MASSIMO	124.640
2215		LOCKHEED MARTIN CORPORATION MASTER RETIREMENT TRUST	AGOSTINI ANTONIO	408
2214		LOCKHEED MARTIN CORPORATION MASTER RETIREMENT TRUST	AGOSTINI ANTONIO	75.283
1100		LOCKHEED MARTIN SUPPLEMENTAL EXCESS RETIREMENT TRUST	ROSICA MASSIMO	8.080
909		LOMBARD ODIER FUNDS	AGOSTINI ANTONIO	329.500
722		LOMBARD ODIER PERSPECTIVE	AGOSTINI ANTONIO	92.220
3374		LONDON LIFE INSURANCE COMPANY	AGOSTINI ANTONIO	53.797
1042		LONDON LIFE INSURANCE COMPANY .	ROSICA MASSIMO	87.978
1038		LONDON LIFE INSURANCE COMPANY .	AGOSTINI ANTONIO	5.382
1041		LONDON LIFE INSURANCE COMPANY .	AGOSTINI ANTONIO	25.511
1040		LONDON LIFE INSURANCE COMPANY .	AGOSTINI ANTONIO	140.772

ASSEMBLEA ORDINARIA

10 MAGGIO 2018

Segreteria Societaria - Ufficio Titoli



Unica convocazione

Esito della votazione sul punto 4

Conferimento dell'incarico di revisione legale 2019-2027 - Proposta presentata dal Collegio Sindacale in via principale.

Elenco Favorevoli

SCHEDA	VPC	NOMINATIVO AZIONISTA	DELEGATO	NUMERO DI AZIONI TOTALE
1037		LONDON LIFE INSURANCE COMPANY . AGOSTINI ANTONIO		221.191
1039		LONDON LIFE INSURANCE COMPANY . AGOSTINI ANTONIO		386.241
2321		LORD MAYORS CHARITABLE FUND ROSICA MASSIMO		2.062
2834		LOS ANGELES CAPITAL GLOBAL FUND PLC AGOSTINI ANTONIO		23.670
2264		LOS ANGELES CITY EMPLOYEES RETIREMENT SYSTEM AGOSTINI ANTONIO		247.421
2265		LOS ANGELES CITY EMPLOYEES RETIREMENT SYSTEM AGOSTINI ANTONIO		642.300
1385		LOS ANGELES COUNTY EMPLOYEES RETIREMENT ASSOCIATION AGOSTINI ANTONIO		73.651
2335		LOTHIAN PENSION FUND AGOSTINI ANTONIO		128.050
2336		LOTHIAN PENSION FUND AGOSTINI ANTONIO		835.722
371		LOUISIANA STATE ERS MONDRIAN LG CAP AGOSTINI ANTONIO		1
370		LOUISIANA STATE ERS MSCI EXUS INDEX AGOSTINI ANTONIO		1
2120		LOY PARTNERSHIP, LLC ROSICA MASSIMO		20.125
2057		LSC SAVINGS TRUST AGOSTINI ANTONIO		27.226
2116		LTW GROUP HOLDINGS, LLC ROSICA MASSIMO		43.929
2117		LTW INVESTMENTS LLC ROSICA MASSIMO		57.199
2118		LTW INVESTMENTS LLC AGOSTINI ANTONIO		24.245
349		LUCENT TECHNOLOGIES INC DEFINED CONTRIBUTION PLAN MASTER TRUST ROSICA MASSIMO		304.806
350		LUCENT TECHNOLOGIES INC DEFINED CONTRIBUTION PLAN MASTER TRUST AGOSTINI ANTONIO		80.446
355		LUCENT TECHNOLOGIES INC MASTER PENSION TRUST ROSICA MASSIMO		206.107
354		LUCENT TECHNOLOGIES INC MASTER PENSION TRUST AGOSTINI ANTONIO		57.147
3219		LUCRF PTY LTD FOR THE LABOUR UNION CO-OPERATIVE RETIREMENT FUND ROSICA MASSIMO		16.972
2119		LUNA LLC ROSICA MASSIMO		2.291
851		LV CHALLENGE AGOSTINI ANTONIO		64.499

ASSEMBLEA ORDINARIA

10 MAGGIO 2018

Segreteria Societaria - Ufficio Titoli



Unica convocazione

Esito della votazione sul punto 4

Conferimento dell'incarico di revisione legale 2019-2027 - Proposta presentata dal Collegio Sindacale in via principale.

Elenco Favorevoli

SCHEDA	VPC	NOMINATIVO AZIONISTA	DELEGATO	NUMERO DI AZIONI TOTALE
3508		LV INVEST	ROSICA MASSIMO	4.400
414		LVIP FRANKLIN TEMPLETON GLOBAL EQUITY MANAGED VOLATILITY FUND	ROSICA MASSIMO	404.537
413		LVIP MONDRIAN INTERNATIONAL VALUE FUND	ROSICA MASSIMO	1.976.454
2611		LYXOR CORE MSCI EMU DR UCITS	AGOSTINI ANTONIO	225.845
2612		LYXOR CORE MSCI WORLD DR UCITS	AGOSTINI ANTONIO	2.511
2607		LYXOR EURO STOXX 300 DR	AGOSTINI ANTONIO	209.214
2613		LYXOR EURO STOXX 50 DR	AGOSTINI ANTONIO	114.987
2593		LYXOR EURO STOXX 50 DR UCITS	AGOSTINI ANTONIO	5.930.218
2596		LYXOR INDEX FUND EURO	AGOSTINI ANTONIO	6.565
2608		LYXOR INDEX FUND-LYXOR STOXX	AGOSTINI ANTONIO	381.067
3720		Lombard Odier Asset Management (Switzerland) SA	AGOSTINI ANTONIO	120.000
3721		Lombard Odier Funds (Switzerland) SA I3D	ROSICA MASSIMO	285.565
1962		M+G INVESTMENT FUNDS (1)- M+G EUROPEAN INDEX TRACKER FUND	ROSICA MASSIMO	42.908
1963		M+G INVESTMENT FUNDS (7)- M+G GLOBAL CONVERTIBLES FUND	ROSICA MASSIMO	821.000
43		M1RF ARROWSTREET FOREIGNL	AGOSTINI ANTONIO	218.171
42		M1RF MFS FOREIGN LARGE	ROSICA MASSIMO	140.251
2125		MA 94 B SHARES, LP	ROSICA MASSIMO	101.540
2605		MAAF ASSURANCES S.A.	ROSICA MASSIMO	331.752
805		MAAF SANTE	ROSICA MASSIMO	13.514
804		MAAF VIE	ROSICA MASSIMO	1.790
801		MAAF VIE	ROSICA MASSIMO	53.163
803		MAAF VIE	ROSICA MASSIMO	459.730
1054		MACKENZIE INTERNATIONAL EQUITY INDEX ETF	ROSICA MASSIMO	1.161

ASSEMBLEA ORDINARIA

10 MAGGIO 2018

Segreteria Societaria - Ufficio Titoli



Unica convocazione

Esito della votazione sul punto 4

Conferimento dell'incarico di revisione legale 2019-2027 - Proposta presentata dal Collegio Sindacale in via principale.

Elenco Favorevoli

SCHEDA	VPC	NOMINATIVO AZIONISTA	DELEGATO	NUMERO DI AZIONI TOTALE
621		MACQUARIE INVESTMENT MANAGEMENT LIMITED.	AGOSTINI ANTONIO	1.291.620
622		MACQUARIE MULTI FACTOR FUND	AGOSTINI ANTONIO	40.529
3107		MAINFIRST SICAV	AGOSTINI ANTONIO	68.000
169		MAJEDIE ASSET MANAGEMENT INTERNATIONAL INVESTMENT FUND COMPANY PLC	AGOSTINI ANTONIO	16.407
165		MAJEDIE ASSET UK INCOME FUND	AGOSTINI ANTONIO	1.691.258
265		MAN FUNDS PLC	AGOSTINI ANTONIO	5.060
491		MAN GLG TOPAZ LIMITED MAPLES CORPORATE SERVICES LIMITED	AGOSTINI ANTONIO	23.129
490		MAN MULTI-STRATEGY MASTER FUND MAPLES CORPORATE SERVICES LIMITES	AGOSTINI ANTONIO	3.653
687		MAN NUMERIC EUROPEAN ALPHA RESTRICTED MAPLESCORP SERVICES LTD	AGOSTINI ANTONIO	90.070
688		MAN NUMERIC INTERNATIONAL ALPHA C/O MAPLES CORPORATE SRVCS LTD	AGOSTINI ANTONIO	20.960
489		MAN QUALIFYING INVESTOR FUNDS PLC MAN GLG ELS MASTER QIF	AGOSTINI ANTONIO	64.343
1966		MANAGED PENSION FUNDS LIMITED	ROSICA MASSIMO	8.204
1949		MANAGED PENSION FUNDS LIMITED	ROSICA MASSIMO	12.254
1965		MANAGED PENSION FUNDS LIMITED	ROSICA MASSIMO	63.771
1947		MANAGED PENSION FUNDS LIMITED	ROSICA MASSIMO	495.015
1929		MANAGED PENSION FUNDS LIMITED	ROSICA MASSIMO	1.306.979
3165		MANAGEMENT BOARD PUBLIC SERVICE PENSION	AGOSTINI ANTONIO	3.998
1175		MANNING AND NAPIER	ROSICA MASSIMO	16.000
3746		MANNING AND NAPIER FUND INC - BLEND-MODERATE TERM SERIES	ROSICA MASSIMO	950
3745		MANNING AND NAPIER FUND INC -INTERNATIONAL SERIES	ROSICA MASSIMO	136.205
3742		MANNING AND NAPIER FUND INC -PRO BLEND-EXTENDED TERM SERIES	ROSICA MASSIMO	7.105
3743		MANNING AND NAPIER FUND INC -PRO BLEND-MAXIMUM TERM SERIES	ROSICA MASSIMO	4.655
3744		MANNING AND NAPIER FUND INC -PRO BLEND-MODERATE TERM SERIES	ROSICA MASSIMO	5.330

ASSEMBLEA ORDINARIA

10 MAGGIO 2018

Segreteria Societaria - Ufficio Titoli



Unica convocazione

Esito della votazione sul punto 4

Conferimento dell'incarico di revisione legale 2019-2027 - Proposta presentata dal Collegio Sindacale in via principale.

Elenco Favorevoli

SCHEDA	VPC	NOMINATIVO AZIONISTA	DELEGATO	NUMERO DI AZIONI TOTALE
3741		MANNING AND NAPIER FUNDING.-BLE ND ED ASSET EXTENDED SERIES	ROSICA MASSIMO	2.145
1626		MANULIFE ASSET MANAGEMENT INTERNATIONAL EQUITY II POOLED FUND	AGOSTINI ANTONIO	65.277
1625		MANULIFE ASSET MANAGEMENT INTERNATIONAL EQUITY INDEX POOLED F	AGOSTINI ANTONIO	83.828
3387		MANULIFE GLOBAL ENHANCED EQUITY FUND AQR	AGOSTINI ANTONIO	8.378
623		MANULIFE GLOBAL FUND.	AGOSTINI ANTONIO	72.023
3390		MANULIFE INTERNATIONAL EQUITY FUND UT	ROSICA MASSIMO	733.694
3388		MANULIFE INTERNATIONAL VALUE EQUITY FUND	AGOSTINI ANTONIO	124.257
3389		MANULIFE INTL FOCUSED FUND	AGOSTINI ANTONIO	6.414
51		MARGETTS FUND MANAGEMENT LIMITED	ROSICA MASSIMO	120.286
2167		MARITIME AND PORT AUTHORITY OF SINGAPORE	ROSICA MASSIMO	1.800
2272		MARSH AND MCLENNAN MASTER RETIREMENT TRUST	AGOSTINI ANTONIO	1.277
1970		MARTIN CURRIE PORTFOLIO INVESTMENT TRUST PLC	AGOSTINI ANTONIO	184.199
2220		MARY K MCQUISTON MCCA	AGOSTINI ANTONIO	3.160
1838		MARYLAND STATE RETIREMENT & PENSION SYSTEM	AGOSTINI ANTONIO	18.280
1398		MARYLAND STATE RETIREMENT & PENSION SYSTEM	AGOSTINI ANTONIO	44.200
1392		MARYLAND STATE RETIREMENT & PENSION SYSTEM	AGOSTINI ANTONIO	51.708
1396		MARYLAND STATE RETIREMENT & PENSION SYSTEM	AGOSTINI ANTONIO	51.800
1397		MARYLAND STATE RETIREMENT & PENSION SYSTEM	AGOSTINI ANTONIO	86.963
1399		MARYLAND STATE RETIREMENT & PENSION SYSTEM	AGOSTINI ANTONIO	147.618
1393		MARYLAND STATE RETIREMENT & PENSION SYSTEM	AGOSTINI ANTONIO	169.746
1395		MARYLAND STATE RETIREMENT & PENSION SYSTEM	AGOSTINI ANTONIO	218.422
1394		MARYLAND STATE RETIREMENT & PENSION SYSTEM	AGOSTINI ANTONIO	280.911
1342		MASSACHUSETTS MUTUAL LIFE INSURANCE COMPANY	ROSICA MASSIMO	50.183

ASSEMBLEA ORDINARIA

10 MAGGIO 2018

Segreteria Societaria - Ufficio Titoli



Unica convocazione

Esito della votazione sul punto 4

Conferimento dell'incarico di revisione legale 2019-2027 - Proposta presentata dal Collegio Sindacale in via principale.

Elenco Favorevoli

SCHEDA	VPC	NOMINATIVO AZIONISTA	DELEGATO	NUMERO DI AZIONI TOTALE
1826		MASSMUTUAL SELECT OVERSEAS FUND	ROSICA MASSIMO	221.003
2228		MASTER TR AGREE BETWEEN PFIZER INC AND THE NORTHERN TR CO	ROSICA MASSIMO	4.831
2227		MASTER TR AGREE BETWEEN PFIZER INC AND THE NORTHERN TR CO	ROSICA MASSIMO	78.400
2226		MASTER TR AGREE BETWEEN PFIZER INC AND THE NORTHERN TR CO	ROSICA MASSIMO	858.475
3285		MASTER TRUST BANK OF JAPAN, LTD. PENSION	AGOSTINI ANTONIO	3.209.112
1774		MASTER TRUST FOR CERTAIN TAX-QUAL BECHTEL RETIREMENT PLANS	ROSICA MASSIMO	108.398
3692		MASTER TRUST FOR SIEMENS PENSION PLANS	ROSICA MASSIMO	73.719
3693		MASTER TRUST FOR SIEMENS SAVINGS PLANS	ROSICA MASSIMO	216.805
2585		MATMUT ACTIONS EURO	AGOSTINI ANTONIO	23.000
274		MCIC VERMONT A RECIPROCAL RISK RETENTION GROUP	AGOSTINI ANTONIO	41.151
624		MCKINLEY NON US DEVELOPED 130 30 GROWTH ONSHORE FUND LP C O MCKINLEY C.MGMT.LLC	AGOSTINI ANTONIO	49.831
1407		MD EQUITY FUND	ROSICA MASSIMO	135.833
1406		MD INTERNATIONAL VALUE FUND	ROSICA MASSIMO	94.797
1405		MDPIM INTERNATIONAL EQUITY INDEX POOL	ROSICA MASSIMO	16.480
1408		MDPIM INTERNATIONAL EQUITY POOL	ROSICA MASSIMO	675.100
1843		MEBA PENSION TRUST - DEFINED BENEFIT PLAN	AGOSTINI ANTONIO	11.600
1412		MERCER GLOBAL EQUITY FUND	AGOSTINI ANTONIO	276.133
1409		MERCER INTERNATIONAL EQUITY FUND	AGOSTINI ANTONIO	38.432
1822		MERCER NON-US CORE EQUITY FUND	AGOSTINI ANTONIO	619.796
2191		MERCER OSS TRUST	AGOSTINI ANTONIO	336.248
2190		MERCER PASSIVE INTERNATIONAL SHARES FUND	AGOSTINI ANTONIO	71.947
1419		MERCER QIF CCF	ROSICA MASSIMO	948.827
1411		MERCER QIF CCF	AGOSTINI ANTONIO	104.557

ASSEMBLEA ORDINARIA

10 MAGGIO 2018

Segreteria Societaria - Ufficio Titoli



Unica convocazione

Esito della votazione sul punto 4

Conferimento dell'incarico di revisione legale 2019-2027 - Proposta presentata dal Collegio Sindacale in via principale.

Elenco Favorevoli

SCHEDA	VPC	NOMINATIVO AZIONISTA	DELEGATO	NUMERO DI AZIONI TOTALE
1415	MERCER QIF CCF		AGOSTINI ANTONIO	194.171
1418	MERCER QIF CCF		AGOSTINI ANTONIO	1.084.755
1814	MERCY HEALTH		AGOSTINI ANTONIO	60.329
1862	MERCY HEALTH RETIREMENT TRUST		AGOSTINI ANTONIO	16.554
416	MERCY INVESTMENT SERVICES INC		AGOSTINI ANTONIO	14.807
2747	MERRIL LYNCH INTERNATIONAL		AGOSTINI ANTONIO	770.366
1264	MET INVESTOR SERIES TRUST-ALLIANC GLOBAL DYNAMIC ALL PTF		AGOSTINI ANTONIO	261.840
1420	MET INVESTORS SERIES TRUST- PANAGORA GLO DIVERSIFIED RISK PTF		AGOSTINI ANTONIO	3.981
902	METROPOLE GESTION		AGOSTINI ANTONIO	40.000
1130	METROPOLITAN LIFE INSURANCE COMPANY		ROSICA MASSIMO	12.568
1200	METROPOLITAN LIFE INSURANCE COMPANY		ROSICA MASSIMO	33.006
1201	METROPOLITAN LIFE INSURANCE COMPANY		AGOSTINI ANTONIO	82.376
2980	METROPOLITAN RENTASTRO		AGOSTINI ANTONIO	238.344
1181	MFS BLENDED RESEARCH INTERNATIONAL EQUITY FUND		ROSICA MASSIMO	150.890
1176	MFS DEVELOPMENT FUNDS, LLC		ROSICA MASSIMO	1.049
1178	MFS EQUITY INCOME FUND		ROSICA MASSIMO	92.787
3687	MFS GLOBAL ALTERNATIVE STRATEGY FUND		ROSICA MASSIMO	4.764
3618	MFS GLOBAL TOTAL RETURN FUND		ROSICA MASSIMO	760.226
1179	MFS HERITAGE TRUST COMPANY COLLECTIVE INVESTMENT TRUST		ROSICA MASSIMO	47.406
1180	MFS HERITAGE TRUST COMPANY COLLECTIVE INVESTMENT TRUST		ROSICA MASSIMO	87.092
3616	MFS INSTITUTIONAL INTERNATIONAL EQUITY F		ROSICA MASSIMO	5.965.128
1298	MFS INTERNATIONAL EQUITY FUND		ROSICA MASSIMO	255.438
1297	MFS INTERNATIONAL EQUITY FUND II		ROSICA MASSIMO	860.745

ASSEMBLEA ORDINARIA

10 MAGGIO 2018

Segreteria Societaria - Ufficio Titoli



Unica convocazione

Esito della votazione sul punto 4

Conferimento dell'incarico di revisione legale 2019-2027 - Proposta presentata dal Collegio Sindacale in via principale.

Elenco Favorevoli

SCHEDA	VPC	NOMINATIVO AZIONISTA	DELEGATO	NUMERO DI AZIONI TOTALE
3696		MFS INTERNATIONAL RESEARCH EQUITY LLC	ROSICA MASSIMO	24.064
1690		MFS MERIDIAN FUNDS	ROSICA MASSIMO	2.525
1687		MFS MERIDIAN FUNDS	ROSICA MASSIMO	4.343
1689		MFS MERIDIAN FUNDS	ROSICA MASSIMO	10.615
1688		MFS MERIDIAN FUNDS	ROSICA MASSIMO	62.025
1686		MFS MERIDIAN FUNDS	ROSICA MASSIMO	2.035.808
1789		MFS RESEARCH INTERNATIONAL FUND	ROSICA MASSIMO	4.151.333
1177		MFS VARIABLE INSURANCE TRUST - MFS TOTAL RETURN SERIES	ROSICA MASSIMO	257.898
1790		MFS VARIABLE INSURANCE TRUST II - MFS RESEARCH INT PORTFOLIO	ROSICA MASSIMO	206.445
270		MG0F GLOBEFLEX INTL AC	AGOSTINI ANTONIO	27.600
1413		MGI FUNDS PLC	AGOSTINI ANTONIO	39.818
1414		MGI FUNDS PLC	AGOSTINI ANTONIO	184.283
1410		MGI FUNDS PLC	AGOSTINI ANTONIO	796.879
213		MI FONDS K10 SPK	AGOSTINI ANTONIO	73.329
214		MI FONDS K12 SPK	AGOSTINI ANTONIO	52.854
2352		MI MITON CAUTIOUS MONTHLY INCOME FUND	ROSICA MASSIMO	190.000
2221		MICHIGAN CATHOLIC CONFERENCE	AGOSTINI ANTONIO	3.823
2218		MICHIGAN CATHOLIC CONFERENCE MASTER PENSION TRUST	AGOSTINI ANTONIO	8.691
1292		MICROSOFT CORPORATION SAVINGS PLUS 401(K) PLAN	ROSICA MASSIMO	227.709
1293		MICROSOFT CORPORATION SAVINGS PLUS 401(K) PLAN	ROSICA MASSIMO	381.410
241		MILLPENCIL US LP	ROSICA MASSIMO	5.248
242		MILLPENCIL US LP	AGOSTINI ANTONIO	7.200
3189		MINE WEALTH AND WELLBEING SUPERANNUATION	AGOSTINI ANTONIO	77.390

ASSEMBLEA ORDINARIA

10 MAGGIO 2018

Segreteria Societaria - Ufficio Titoli



Unica convocazione

Esito della votazione sul punto 4

Conferimento dell'incarico di revisione legale 2019-2027 - Proposta presentata dal Collegio Sindacale in via principale.

Elenco Favorevoli

SCHEDA	VPC	NOMINATIVO AZIONISTA	DELEGATO	NUMERO DI AZIONI TOTALE
3328		MINEWORKERS PENSION SCHEME	AGOSTINI ANTONIO	923.318
3813		MINISTERO DELL'ECONOMIA E DELLE FINANZE DI STEFANO STEFANO		157.552.137
3619		MINISTRY OF STRATEGY AND FINANCE	AGOSTINI ANTONIO	3.057
3261		MINISTRY OF STRATEGY AND FINANCE	AGOSTINI ANTONIO	220.875
280		MINNESOTA LIFE INSURANCE COMPANY	ROSICA MASSIMO	41.789
3684		MISSOURI EDUCATION PENSION TRUST	ROSICA MASSIMO	554.547
3327		MISSOURI EDUCATION PENSION TRUST	AGOSTINI ANTONIO	199.356
3326		MISSOURI EDUCATION PENSION TRUST	AGOSTINI ANTONIO	525.885
680		MLC INVESTMENTS, MLC LIMITED	AGOSTINI ANTONIO	35.179
678		MLC INVESTMENTS, MLC LIMITED	AGOSTINI ANTONIO	142.776
683		MLC INVESTMENTS, MLC LIMITED	AGOSTINI ANTONIO	815.755
686		MLC INVESTMENTS, MLC LIMITED	AGOSTINI ANTONIO	1.398.629
1344		MM MSCI EAFE INTERNATIONAL INDEX FUND	ROSICA MASSIMO	38.949
1343		MM SELECT EQUITY ASSET FUND	ROSICA MASSIMO	44.703
798		MMA IARD S.A.	ROSICA MASSIMO	453.176
1827		MML FOREIGN FUND	ROSICA MASSIMO	350.704
250		MNVF SSGA INTL EQUITY	ROSICA MASSIMO	12.338
2871		MONDRIAN ALL COUNTRIES WORLD EX-U.S	AGOSTINI ANTONIO	445.061
2162		MONDRIAN ALL COUNTRIES WORLD EX-US EQUITY FUND LP	ROSICA MASSIMO	1.814.530
269		MONDRIAN EMERGING MARKETS EQUITY TREASURER OF THE STATE OF NORTH CAROLINA EQUITY	ROSICA MASSIMO	3.599.395
2219		MONDRIAN GROUP TRUST	ROSICA MASSIMO	857.585
2841		MONDRIAN INT.EQ.COLLECTIVE.INV.TRUST	AGOSTINI ANTONIO	889.724
2161		MONDRIAN INTERNATIONAL EQUITY FUND L.P.	ROSICA MASSIMO	6.684.128

ASSEMBLEA ORDINARIA

10 MAGGIO 2018

Segreteria Societaria - Ufficio Titoli



Unica convocazione

Esito della votazione sul punto 4

Conferimento dell'incarico di revisione legale 2019-2027 - Proposta presentata dal Collegio Sindacale in via principale.

Elenco Favorevoli

SCHEDA	VPC	NOMINATIVO AZIONISTA	DELEGATO	NUMERO DI AZIONI TOTALE
1916		MONETARY AUTHORITY OF SINGAPORE	ROSICA MASSIMO	23.565
1720		MONETARY AUTHORITY OF SINGAPORE	ROSICA MASSIMO	609.756
1922		MONETARY AUTHORITY OF SINGAPORE FUND	AGOSTINI ANTONIO	360.415
2060		MONSANTO COMP DEFINED CONTRIB AND EMPLOYEE STOCK OWNERSHIP TR	ROSICA MASSIMO	100.145
2273		MONSANTO COMPANY MASTER PENSION TRUST	ROSICA MASSIMO	110.535
1839		MORGAN STANLEY INSTITUTIONAL FD TR - GLOBAL STRATEGIST PTF	AGOSTINI ANTONIO	10.807
1417		MORGAN STANLEY INSTITUTIONAL FUND TR- GL MULTI-ASSET INC PTF	AGOSTINI ANTONIO	348
3789		MORGAN STANLEY INVESTMENT FUNDS	AGOSTINI ANTONIO	530
3802		MORGAN STANLEY INVESTMENT FUNDS	AGOSTINI ANTONIO	2.158
3803		MORGAN STANLEY INVESTMENT FUNDS	AGOSTINI ANTONIO	17.875
3779		MORGAN STANLEY INVESTMENT FUNDS	AGOSTINI ANTONIO	2.606.506
2132		MS FUND LP	AGOSTINI ANTONIO	45.772
2812		MS HORIZONS MULTIACTIVOS GLOBAL	AGOSTINI ANTONIO	203
2811		MS HORIZONS MULTIACTIVOS GLOBAL	AGOSTINI ANTONIO	974
2093		MS TR AGREE UN VAR EMPL BEN PL UNIL US INC & ITS SUB & AFF	AGOSTINI ANTONIO	15.223
13		MSAR SCHRODER	ROSICA MASSIMO	928
1764		MSCI ACWI EX-U.S. IMI INDEX FUND B2	ROSICA MASSIMO	109.241
1642		MSCI EAFE PROV SCREENED INDEX NON - LENDING COMMON TR FUND	ROSICA MASSIMO	26.169
1756		MSCI EQUITY INDEX FUND B-ITALY	ROSICA MASSIMO	1.283.939
328		MSV LIFE P L C	ROSICA MASSIMO	221.541
3184		MTBJ DAIDO LIFE FOREIGN EQUITY MOTHER FD	AGOSTINI ANTONIO	2.620
2609		MUL - LYXOR ITALIA EQUITY PIR	AGOSTINI ANTONIO	110.225
48		MULTI ADVISOR FUNDS INTERNATIONAL EQUITY VALUE FUND	ROSICA MASSIMO	52.352

ASSEMBLEA ORDINARIA

10 MAGGIO 2018

Segreteria Societaria - Ufficio Titoli



Unica convocazione

Esito della votazione sul punto 4

Conferimento dell'incarico di revisione legale 2019-2027 - Proposta presentata dal Collegio Sindacale in via principale.

Elenco Favorevoli

SCHEDA	VPC	NOMINATIVO AZIONISTA	DELEGATO	NUMERO DI AZIONI TOTALE
3008		MULTI SERIES WHOLESAL INTER EQUITIES TR AGOSTINI ANTONIO		19.921
1369		MULTI-STYLE, MULTI-MANAGER FUNDS PLC ROSICA MASSIMO		274.519
1699		MULTICOOPERATION SICAV AGOSTINI ANTONIO		23.801
1701		MULTIFLEX SICAV AGOSTINI ANTONIO		5.658
1704		MULTIFLEX SICAV AGOSTINI ANTONIO		6.560
1700		MULTIFLEX SICAV AGOSTINI ANTONIO		149.194
1697		MULTILABEL SICAV AGOSTINI ANTONIO		100.000
2991		MULTIMIX WHOLESAL INT SHARES TRUST AGOSTINI ANTONIO		29.466
1696		MULTIOPPORTUNITIES SICAV AGOSTINI ANTONIO		191.288
788		MULTISMART ACTIONS EURO AGOSTINI ANTONIO		868
2353		MUNICIPAL EMPLOYEES' ANNUITY AND BENEFIT FUND OF CHICAGO ROSICA MASSIMO		23.683
211		MVP HEALTH PLAN INC AGOSTINI ANTONIO		4.200
2989		Mercer Unhedged Overseas Shares Trust AGOSTINI ANTONIO		21.872
2990		Mercer Unhedged Overseas Shares Trust AGOSTINI ANTONIO		133.495
847		N 1 RENDEMENT USINOR AGOSTINI ANTONIO		15.899
2359		NAT WEST BK AS TRUSTEE OF LEGAL & GENERAL EUROPEAN INDEX TR AGOSTINI ANTONIO		1.500.760
2360		NAT WEST BK PLC AS TRUSTEE OF THE LEGAL & GENERAL INT IND TR AGOSTINI ANTONIO		133.043
1917		NAT WESTMINSTER BK PLC AS TRUSTEE O LF PRUDENTIAL EURO QIS FD ROSICA MASSIMO		406.728
30		NATIONAL BANK TRUST AGOSTINI ANTONIO		329.104
2164		NATIONAL COUNCIL FOR SOCIAL SECURITY FUND, P.R.C ROSICA MASSIMO		6.589
2165		NATIONAL COUNCIL FOR SOCIAL SECURITY FUND, P.R.C ROSICA MASSIMO		11.606
2166		NATIONAL COUNCIL FOR SOCIAL SECURITY FUND, P.R.C ROSICA MASSIMO		19.014
2163		NATIONAL COUNCIL FOR SOCIAL SECURITY FUND, P.R.C ROSICA MASSIMO		45.590

ASSEMBLEA ORDINARIA

10 MAGGIO 2018

Segreteria Societaria - Ufficio Titoli



Unica convocazione

Esito della votazione sul punto 4

Conferimento dell'incarico di revisione legale 2019-2027 - Proposta presentata dal Collegio Sindacale in via principale.

Elenco Favorevoli

SCHEDA	VPC	NOMINATIVO AZIONISTA	DELEGATO	NUMERO DI AZIONI TOTALE
2170		NATIONAL COUNCIL FOR SOCIAL SECURITY FUND, P.R.C ROSICA MASSIMO		152.472
2169		NATIONAL COUNCIL FOR SOCIAL SECURITY FUND, P.R.C ROSICA MASSIMO		154.433
2173		NATIONAL COUNCIL FOR SOCIAL SECURITY FUND, P.R.C ROSICA MASSIMO		241.335
2171		NATIONAL COUNCIL FOR SOCIAL SECURITY FUND, P.R.C AGOSTINI ANTONIO		18.876
2172		NATIONAL COUNCIL FOR SOCIAL SECURITY FUND, P.R.C AGOSTINI ANTONIO		119.477
625		NATIONAL COUNCIL FOR SOCIAL SECURITY FUND. ROSICA MASSIMO		22.615
340		NATIONAL ELEVATOR INDUSTRY PENSION PLAN AGOSTINI ANTONIO		118.100
3429		NATIONAL GRID UK PENSION SCHEME AGOSTINI ANTONIO		132.746
3290		NATIONAL PROVIDENT FUND AS TRUSTEE OF TH AGOSTINI ANTONIO		14.670
2233		NATIONAL RAILROAD RETIREMENT INVESTMENT TRUST AGOSTINI ANTONIO		122.067
1969		NATIONAL TRUST FOR SCOTLAND AGOSTINI ANTONIO		57.286
2319		NATIONAL WESTMINSTER BANK PLC AS TRUSTEE OF KES STRAT INV F AGOSTINI ANTONIO		17.526
3309		NATIONWIDE INTERNATIONAL INDEX FUND ROSICA MASSIMO		267.980
753		NATIXIS ACTIONS EUROPE SECTEURS AGOSTINI ANTONIO		153.538
912		NATIXIS ASSET MANAGEMENT FUNDS AGOSTINI ANTONIO		20.371
2300		NAV CANADA PENSION PLAN AGOSTINI ANTONIO		19.560
3016		NAVARRRE INVESTISSEMENT AGOSTINI ANTONIO		22.359
3726		NBIMC EAFE EQUITY INDEX FUND - CLASS N ROSICA MASSIMO		61.708
309		NBK HSBC EQ 2 AGOSTINI ANTONIO		190.946
310		NBK SSGA EQ 2 ROSICA MASSIMO		53.056
311		NBK UBS EQ AGOSTINI ANTONIO		42.869
829		NCB-ALAHLI EUROPE INDEX FUND AGOSTINI ANTONIO		48.698
1374		NEBRASKA PUBLIC EMPLOYEES RETIREMENT SYSTEMS AGOSTINI ANTONIO		718.051

ASSEMBLEA ORDINARIA

10 MAGGIO 2018

Segreteria Societaria - Ufficio Titoli



Unica convocazione

Esito della votazione sul punto 4

Conferimento dell'incarico di revisione legale 2019-2027 - Proposta presentata dal Collegio Sindacale in via principale.

Elenco Favorevoli

SCHEDA	VPC	NOMINATIVO AZIONISTA	DELEGATO	NUMERO DI AZIONI TOTALE
1973		NEPTUNE INVESTMENT FUNDS - NEPTUNE EUROPEAN OPPORTUNITIES	AGOSTINI ANTONIO	398.709
2552		NESTLE FRANCE EQUILIBRE	AGOSTINI ANTONIO	29.235
1216		NEUBERGER BERMAN ALTERNATIVE FUNDS NB MULTI-ASSET INCOME FUND	ROSICA MASSIMO	1.246
1920		NEUBERGER BERMAN GLOBAL ALLOCATION FUND	ROSICA MASSIMO	1.312
2844		NEUBERGER BERMAN INVESTM FUNDS PLC	AGOSTINI ANTONIO	1.083
2837		NEUBERGER BERMAN INVESTM FUNDS PLC	AGOSTINI ANTONIO	5.808
2861		NEUBERGER BERMAN INVESTM FUNDS PLC	AGOSTINI ANTONIO	13.183
1984		NEUBERGER BERMAN SYSTEMATIC GLOBAL EQUITY TRUST	ROSICA MASSIMO	12.714
746		NEUFLIZE ACTIONS EURO ISR	AGOSTINI ANTONIO	188.629
855		NEUFLIZE DYNAMIQUE ISR	AGOSTINI ANTONIO	23.382
854		NEUFLIZE EQUILIBRE ISR	AGOSTINI ANTONIO	63.600
853		NEUFLIZE MODERE ISR	AGOSTINI ANTONIO	13.380
852		NEUFLIZE VIE OPPORTUNITES	AGOSTINI ANTONIO	45.000
1781		NEW ENGLANDTEAMSTERS AND TRUCKING INDUSTRY PENSION PLAN	ROSICA MASSIMO	84.575
2318		NEW IRELAND ASSURANCE COMPANY PLC	ROSICA MASSIMO	5.821
2310		NEW IRELAND ASSURANCE COMPANY PLC	ROSICA MASSIMO	10.266
2315		NEW IRELAND ASSURANCE COMPANY PLC	ROSICA MASSIMO	12.753
2311		NEW IRELAND ASSURANCE COMPANY PLC	ROSICA MASSIMO	23.055
2314		NEW IRELAND ASSURANCE COMPANY PLC	ROSICA MASSIMO	28.638
2312		NEW IRELAND ASSURANCE COMPANY PLC	ROSICA MASSIMO	94.858
2316		NEW IRELAND ASSURANCE COMPANY PLC	ROSICA MASSIMO	102.656
2309		NEW IRELAND ASSURANCE COMPANY PLC	ROSICA MASSIMO	216.159
2317		NEW IRELAND ASSURANCE COMPANY PLC	ROSICA MASSIMO	277.107

ASSEMBLEA ORDINARIA

10 MAGGIO 2018

Segreteria Societaria - Ufficio Titoli



Unica convocazione

Esito della votazione sul punto 4

Conferimento dell'incarico di revisione legale 2019-2027 - Proposta presentata dal Collegio Sindacale in via principale.

Elenco Favorevoli

SCHEDA	VPC	NOMINATIVO AZIONISTA	DELEGATO	NUMERO DI AZIONI TOTALE
2313		NEW IRELAND ASSURANCE COMPANY PLC	ROSICA MASSIMO	846.166
3359		NEW MEXICO STATE INVESTMENT COUNCIL	ROSICA MASSIMO	116.893
3689		NEW MEXICO STATE INVESTMENT COUNCIL	AGOSTINI ANTONIO	103.864
3208		NEW YORK LIFE INSURANCE COMPANY	AGOSTINI ANTONIO	5.313
3324		NEW YORK STATE COMMON RETIREMENT FUND	ROSICA MASSIMO	56.000
3134		NEW YORK STATE COMMON RETIREMENT FUND	AGOSTINI ANTONIO	63.300
3133		NEW YORK STATE COMMON RETIREMENT FUND	AGOSTINI ANTONIO	463.842
1616		NEW YORK STATE TEACHERS RETIREMENT SYSTEM	ROSICA MASSIMO	15.130
1613		NEW YORK STATE TEACHERS RETIREMENT SYSTEM	ROSICA MASSIMO	1.073.739
1615		NEW YORK STATE TEACHERS RETIREMENT SYSTEM	AGOSTINI ANTONIO	64.086
1614		NEW YORK STATE TEACHERS RETIREMENT SYSTEM	AGOSTINI ANTONIO	155.747
2184		NEW ZEALAND SUPERANNUATION FUND	AGOSTINI ANTONIO	69.845
2182		NEW ZEALAND SUPERANNUATION FUND	AGOSTINI ANTONIO	171.961
2183		NEW ZEALAND SUPERANNUATION FUND	AGOSTINI ANTONIO	286.833
2181		NEW ZEALAND SUPERANNUATION FUND	AGOSTINI ANTONIO	294.551
626		NEWBURG NOMINEES LIMITED INVESTORS WHOLESAL	ROSICA MASSIMO	114.371
3579		NFS LIMITED TRAFALGAR COURT	ROSICA MASSIMO	445.341
3120		NFS LIMITED TRAFALGAR COURT	AGOSTINI ANTONIO	62.369
3118		NFS LIMITED TRAFALGAR COURT	AGOSTINI ANTONIO	107.348
1972		NGAM INV FUNDS U.K. ICVC - DNCA EUROPEAN SEL EQ FUND	ROSICA MASSIMO	56.003
2168		NGEE ANN POLYTECHNIC	ROSICA MASSIMO	738
2274		NISSAN NORTH AMERICA, INC. EMPLOYEE RETIREMENT PL MSTR TRUST	AGOSTINI ANTONIO	59.262
142		NKB INVEST GLOBALE AKTIER BASIS	ROSICA MASSIMO	13.067

ASSEMBLEA ORDINARIA

10 MAGGIO 2018

Segreteria Societaria - Ufficio Titoli



Unica convocazione

Esito della votazione sul punto 4

Conferimento dell'incarico di revisione legale 2019-2027 - Proposta presentata dal Collegio Sindacale in via principale.

Elenco Favorevoli

SCHEDA	VPC	NOMINATIVO AZIONISTA	DELEGATO	NUMERO DI AZIONI TOTALE
121		NKB SI CUMULUS VALUE	AGOSTINI ANTONIO	26.875
122		NKB SI VALUE AKTIER	AGOSTINI ANTONIO	379.131
125		NKB SI VALUE EUROPA	AGOSTINI ANTONIO	220.293
123		NKB SII EUROPE VALUE	AGOSTINI ANTONIO	63.432
124		NKB SII GLOBAL AKTIER MIN RISIKO	AGOSTINI ANTONIO	21.259
2736		NMM5 GHDE SCH ACCOUNT	AGOSTINI ANTONIO	1.137.186
192		NMPF COL EAFE NMP Q	ROSICA MASSIMO	27.000
2807		NN (L)	AGOSTINI ANTONIO	358.649
132		NN PP1NV NN HOOG DIV AAND FONDS	AGOSTINI ANTONIO	454.455
15		NNIP BM I NNIP INI DIV AANDLIN FD	AGOSTINI ANTONIO	66.091
1864		NOMURA ASSET MANAGEMENT INSTITUTIONAL GLOBAL TRUST	AGOSTINI ANTONIO	11.000
3094		NOMURA TRUST BANKING TRUSTEE NIKKO GLOBA	AGOSTINI ANTONIO	159.665
120		NON US EQUITY MANAGERS PORTFOLIO 1 SERIES	ROSICA MASSIMO	41.669
1863		NORFOLK COUNTY RETIREMENT SYSTEM	AGOSTINI ANTONIO	46.854
496		NORGES BANK	AGOSTINI ANTONIO	1.455.427
2223		NORTHERN FUNDS - INTERNATIONAL EQUITY INDEX FUND	ROSICA MASSIMO	1.046.739
2555		NORTHERN LIGHTS FD TRUST IV	ROSICA MASSIMO	14.176
2278		NORTHERN TRUST GLOBAL INVESTMENTS COLLECTIVE FUNDS TRUST	ROSICA MASSIMO	321.987
2277		NORTHERN TRUST GLOBAL INVESTMENTS COLLECTIVE FUNDS TRUST	ROSICA MASSIMO	1.033.827
2230		NORTHERN TRUST GLOBAL INVESTMENTS COLLECTIVE FUNDS TRUST	ROSICA MASSIMO	3.233.421
2380		NORTHERN TRUST INVESTMENT FUNDS PUBLIC LIMITED COMPANY	ROSICA MASSIMO	1.371
2343		NORTHERN TRUST UCITS COMMON CONTRACTUAL FUND	ROSICA MASSIMO	16.919
2341		NORTHERN TRUST UCITS COMMON CONTRACTUAL FUND	ROSICA MASSIMO	45.698

ASSEMBLEA ORDINARIA

10 MAGGIO 2018

Segreteria Societaria - Ufficio Titoli



Unica convocazione

Esito della votazione sul punto 4

Conferimento dell'incarico di revisione legale 2019-2027 - Proposta presentata dal Collegio Sindacale in via principale.

Elenco Favorevoli

SCHEDA	VPC	NOMINATIVO AZIONISTA	DELEGATO	NUMERO DI AZIONI TOTALE
2342		NORTHERN TRUST UCITS COMMON CONTRACTUAL FUND ROSICA MASSIMO		614.858
2419		NORTHERN TRUST UCITS FGR FUND ROSICA MASSIMO		473.236
1427		NORTHROP GRUMMAN CORPORATION VEBA MASTER TRUST I ROSICA MASSIMO		6.230
1431		NORTHWESTERN MUTUAL SERIES FD,INC.-INTERNATIONAL EQ PORTFOLIO ROSICA MASSIMO		1.605.485
1432		NORTHWESTERN MUTUAL SERIES FD,INC.-RESEARCH INTER CORE PORTF ROSICA MASSIMO		327.769
1940		NOTTINGHAMSHIRE COUNTY COUNCIL PENSION FUND AGOSTINI ANTONIO		86.302
1939		NOTTINGHAMSHIRE COUNTY COUNCIL PENSION FUND AGOSTINI ANTONIO		197.738
2062		NOVANT HEALTH, INC AGOSTINI ANTONIO		9.333
289		NSNF PARA EAFE MONTI AGOSTINI ANTONIO		11.314
290		NSNF PARA EAFE PI 1 AGOSTINI ANTONIO		11.000
291		NSNF PARA EAFE PI 2 AGOSTINI ANTONIO		12.687
2231		NTCC COLLECTIVE FUNDS FOR EMPLOYEE BENEFIT TRUSTS ROSICA MASSIMO		85.853
2232		NTCC COLLECTIVE FUNDS FOR EMPLOYEE BENEFIT TRUSTS ROSICA MASSIMO		120.434
2279		NTCC COLLECTIVE FUNDS FOR EMPLOYEE BENEFIT TRUSTS ROSICA MASSIMO		211.213
2280		NTCC COLLECTIVE FUNDS FOR EMPLOYEE BENEFIT TRUSTS ROSICA MASSIMO		298.122
2150		NTCC COLLECTIVE FUNDS FOR GRANTOR TRUSTS ROSICA MASSIMO		30.051
2094		NTCC WELLINGTON EUROPE CONTRARIAN VALUE FUND AFGT ROSICA MASSIMO		42.806
2149		NTGI - QM COMM DAILY ALL COUNTRY WD EX-US EQ INDEX F - LEND ROSICA MASSIMO		114.471
2126		NTGI-QM COMMON DAILY ALL COUNWD EX-US INV MKT INDEX F NONLEND ROSICA MASSIMO		59.028
2144		NTGI-QM COMMON DAILY EAFE INDEX FUND - LENDING ROSICA MASSIMO		193.139
2113		NTGI-QM COMMON DAILY EAFE INDEX FUND - NON LENDING ROSICA MASSIMO		225.338
258		NTMA ISIF ILIM EUROPEAN EQUITY AGOSTINI ANTONIO		90.367
2145		NUCLEAR ELECTRIC INSURANCE LIMITED ROSICA MASSIMO		395.728

ASSEMBLEA ORDINARIA

10 MAGGIO 2018

Segreteria Societaria - Ufficio Titoli



Unica convocazione

Esito della votazione sul punto 4

Conferimento dell'incarico di revisione legale 2019-2027 - Proposta presentata dal Collegio Sindacale in via principale.

Elenco Favorevoli

SCHEDA	VPC	NOMINATIVO AZIONISTA	DELEGATO	NUMERO DI AZIONI TOTALE
2549		NUMERIC EUR EQ FD A SERIES TRU	AGOSTINI ANTONIO	14.760
372		NV PERS MELLON CAPITAL INDEX	AGOSTINI ANTONIO	776.535
373		NV PERS SSGA EAFE INDEX PUBLIC EMPLOYEES RETIREMENT SYSTEM OF NEVADA	ROSICA MASSIMO	497.603
374		NV RBIF ALLNCEBRNSTN INTL EQ	AGOSTINI ANTONIO	16.380
3225		NVIT INTERNATIONAL INDEX FUND	ROSICA MASSIMO	333.288
3244		NVIT MULTI-MANAGER INTERNATIONAL VALUE F	AGOSTINI ANTONIO	338.680
143		NYKREDIT INVEST TAKTISK ALLOKERING	ROSICA MASSIMO	24.222
3363		O'SHARES FTSE RUSSELL INTER QUAL DIV ETF	ROSICA MASSIMO	4.262
2745		ODDO BHF	AGOSTINI ANTONIO	86.616
2635		OFI FUND - LYNX REAL ASSTS	AGOSTINI ANTONIO	10.328
2584		OFI MARKET NEUTRAL EQUITY	AGOSTINI ANTONIO	129.550
298		OFTF OFF INTL EQUITY	AGOSTINI ANTONIO	863
70		OICF OICL OCICL NUM GLOB	AGOSTINI ANTONIO	4.390
71		OICF OICL OCICL PZENA	ROSICA MASSIMO	368.768
2275		OKLAHOMA PUBLIC EMPLOYEES RETIREMENT SYSTEM	ROSICA MASSIMO	787.148
627		OLD MUTUAL GLOBAL EQUITY FUND A SUB FUND OF OLD MUTUAL INVESTMENT FUND S SERIES II	ROSICA MASSIMO	297.440
628		OLD MUTUAL GLOBAL EQUITY FUND UK LIMITED	ROSICA MASSIMO	81.638
629		OLD MUTUAL GLOBAL INVESTORS	ROSICA MASSIMO	15.426
630		OLD MUTUAL SCHRODER EUROPEAN ALPHAINCOME FUND A SUB FUND OF OLD MUTUAL SPECIALIS	ROSICA MASSIMO	163.885
20		OLD WESTBURY ALL CAP ESG FUND	AGOSTINI ANTONIO	8.872
2		OLD WESTBURY LARGE CAP STRATEGIES FUND ATTN JUDSON K LA LONDE	AGOSTINI ANTONIO	1.157.186
31		OMAM SEED HOLDINGS LLC	AGOSTINI ANTONIO	1.517
2121		OMEGA FFIP LIMITED PARTNERSHIP	ROSICA MASSIMO	4.011

ASSEMBLEA ORDINARIA

10 MAGGIO 2018

Segreteria Societaria - Ufficio Titoli



Unica convocazione

Esito della votazione sul punto 4

Conferimento dell'incarico di revisione legale 2019-2027 - Proposta presentata dal Collegio Sindacale in via principale.

Elenco Favorevoli

SCHEDA	VPC	NOMINATIVO AZIONISTA	DELEGATO	NUMERO DI AZIONI TOTALE
819		OMPN-P FONDS PROPRES	AGOSTINI ANTONIO	1.980
3302		ON BALANCE 2	ROSICA MASSIMO	120.069
3195		ONEPATH GLOB SHARES LARGE CAP UNHED IN P	AGOSTINI ANTONIO	288.496
3194		ONEPATH LOW VOLATILITY GLOBAL EQ IN POOL	AGOSTINI ANTONIO	20.391
1841		ONTARIO TEACHERS PENSION PLAN BOARD	ROSICA MASSIMO	1.148.579
1429		ONTARIO TEACHERS PENSION PLAN BOARD	ROSICA MASSIMO	1.599.385
780		OPCVM SEEYOND EQUITY FACTOR INVESTING EURO	AGOSTINI ANTONIO	9.714
1367		OPENWORLD PUBLIC LIMITED COMPANY	ROSICA MASSIMO	1.596
397		OPERATING ENGINEERS LOCAL 101 PENSION FUND	AGOSTINI ANTONIO	70.229
101		OPPENHEIMER GLOBAL REVENUE ETF	AGOSTINI ANTONIO	2.217
102		OPPENHEIMER INTERNATIONAL REVENUE ETF	AGOSTINI ANTONIO	4.184
2302		OPSEU PENSION PLAN TRUST FUND	AGOSTINI ANTONIO	6.383
2301		OPSEU PENSION PLAN TRUST FUND	AGOSTINI ANTONIO	282.654
1830		ORANGE COUNTY EMPLOYEES RETIREMENT SYSTEM	AGOSTINI ANTONIO	112.365
1185		OREGON PUBLIC EMPLOYEES RETIREMENT SYSTEM	ROSICA MASSIMO	180.255
1793		OREGON PUBLIC EMPLOYEES RETIREMENT SYSTEM	ROSICA MASSIMO	230.609
1792		OREGON PUBLIC EMPLOYEES RETIREMENT SYSTEM	ROSICA MASSIMO	1.449.513
3360		OSSHARES FTSE EUROPE QUALITY DIVIDEND ETF	AGOSTINI ANTONIO	24.263
2322		OSSH#1 TRUST	AGOSTINI ANTONIO	183.502
2345		OVERSTONE COMMON CONTRACTUAL FUND	ROSICA MASSIMO	783.070
2356		OVERSTONE FUND PLC	ROSICA MASSIMO	3.832
2357		OVERSTONE FUND PLC	ROSICA MASSIMO	3.905
2355		OVERSTONE FUND PLC	ROSICA MASSIMO	1.990.892

ASSEMBLEA ORDINARIA

10 MAGGIO 2018

Segreteria Societaria - Ufficio Titoli



Unica convocazione

Esito della votazione sul punto 4

Conferimento dell'incarico di revisione legale 2019-2027 - Proposta presentata dal Collegio Sindacale in via principale.

Elenco Favorevoli

SCHEDA	VPC	NOMINATIVO AZIONISTA	DELEGATO	NUMERO DI AZIONI TOTALE
2372		OVERSTONE UCITS FUND PLC	ROSICA MASSIMO	47.218
2224		OYSTER CREEK NUCLEAR GENERATING STATION QUALIFIED FUND	ROSICA MASSIMO	8.097
1266		PACE ALTERNATIVE STRATEGIES INVESTMENTS	AGOSTINI ANTONIO	44.773
1921		PACE INTERNATIONAL EQUITY INVESTMENTS	ROSICA MASSIMO	357.549
1809		PACE INTERNATIONAL EQUITY INVESTMENTS	ROSICA MASSIMO	716.008
389		PACIFIC LIFE FUNDS PL INTERNATIONAL VALUE FUND	ROSICA MASSIMO	202.799
1849		PACIFIC SELECT FUND INTERNATIONAL LARGE CAP PORTFOLIO	ROSICA MASSIMO	1.337.324
1848		PACIFIC SELECT FUND INTERNATIONAL VALUE PORTFOLIO	ROSICA MASSIMO	2.783.780
901		PALATINE ASSET MANAGEMENT S.A.	AGOSTINI ANTONIO	240.000
784		PALATINE MEDITERRANEA SICAV	AGOSTINI ANTONIO	6.000
2870		PANAGORA RISK PARITY M.A.C.FD	AGOSTINI ANTONIO	2.297
97		PANAGORA RISK PARITY MULTI ASSET MASTER FUND LTD	AGOSTINI ANTONIO	50.405
1302		PARAMETRIC INTERNATIONAL EQUITY FUND	AGOSTINI ANTONIO	47.373
1320		PARTNERS HEALTHCARE MASTER TRUST FOR ERISA ASSETS	ROSICA MASSIMO	127.883
1101		PARTNERS HEALTHCARE SYSTEM INC	ROSICA MASSIMO	171.553
2967		PARVEST	AGOSTINI ANTONIO	872.651
84		PATRICK R HANS MANNING AND NAPIER	AGOSTINI ANTONIO	513
3394		PAVILION INTERNAT FOCUSED EQUITY POOL	ROSICA MASSIMO	13.000
40		PB SSGA INTL EQ TAX	ROSICA MASSIMO	20.031
2241		PECO ENERGY COMPANY RETIREE MEDICAL TRUST	ROSICA MASSIMO	28.742
385		PENN SERIES DEV INTL INDEX FUND	ROSICA MASSIMO	19.544
1143		PENSION BENEFIT GUARANTY CORPORATION	AGOSTINI ANTONIO	489.080
2276		PENSION BOARDS-UNITED CHURCH OF CHRIST	AGOSTINI ANTONIO	48.100

ASSEMBLEA ORDINARIA

10 MAGGIO 2018

Segreteria Societaria - Ufficio Titoli



Unica convocazione

Esito della votazione sul punto 4

Conferimento dell'incarico di revisione legale 2019-2027 - Proposta presentata dal Collegio Sindacale in via principale.

Elenco Favorevoli

SCHEDA	VPC	NOMINATIVO AZIONISTA	DELEGATO	NUMERO DI AZIONI TOTALE
1234		PENSION FUND OF SUMITOMO MITSUI BANKING CORPORATION	AGOSTINI ANTONIO	14.961
398		PENSION FUND OF THE CHRISTIAN CHURCH DISCIPLES OF CHRIST	ROSICA MASSIMO	187.976
401		PENSION RESERVES INVESTMENT TRUST FUND	AGOSTINI ANTONIO	10.570
399		PENSION RESERVES INVESTMENT TRUST FUND	AGOSTINI ANTONIO	648.997
400		PENSION RESERVES INVESTMENT TRUST FUND	AGOSTINI ANTONIO	2.025.631
671		PENSIONSKASSE POST	AGOSTINI ANTONIO	67.863
676		PENSIONSKASSE POST	AGOSTINI ANTONIO	263.733
670		PENSIONSKASSE POST	AGOSTINI ANTONIO	280.000
2021		PEOPLE'S BANK OF CHINA	ROSICA MASSIMO	139.411
2010		PEOPLE'S BANK OF CHINA	ROSICA MASSIMO	228.191
2019		PEOPLE'S BANK OF CHINA	ROSICA MASSIMO	368.141
2018		PEOPLE'S BANK OF CHINA	ROSICA MASSIMO	414.981
2016		PEOPLE'S BANK OF CHINA	ROSICA MASSIMO	805.140
2011		PEOPLE'S BANK OF CHINA	AGOSTINI ANTONIO	295.289
2020		PEOPLE'S BANK OF CHINA	AGOSTINI ANTONIO	431.677
2017		PEOPLE'S BANK OF CHINA	AGOSTINI ANTONIO	1.651.076
2178		PEPSICO CANADA ULC MASTER TRUST	ROSICA MASSIMO	106.606
2225		PEPSICO, INC. MASTER TRUST	ROSICA MASSIMO	320.027
3395		PERPETUAL PRIVATE INTERNAT SHARE FUND	ROSICA MASSIMO	186.852
2595		PERVALOR ACTIONS	AGOSTINI ANTONIO	14.945
2647		PETRICCA ALBERTO		1.900
922		PETTELAAR EFFECTENBEW. INZ. SNSRESP. IND. FND	AGOSTINI ANTONIO	447.725
921		PETTELAAR EFFECTENBEWAARBEDRIJFNV INZ ACTIAM RESP. INDEX FUND	AGOSTINI ANTONIO	82.675

ASSEMBLEA ORDINARIA

10 MAGGIO 2018

Segreteria Societaria - Ufficio Titoli



Unica convocazione

Esito della votazione sul punto 4

Conferimento dell'incarico di revisione legale 2019-2027 - Proposta presentata dal Collegio Sindacale in via principale.

Elenco Favorevoli

SCHEDA	VPC	NOMINATIVO AZIONISTA	DELEGATO	NUMERO DI AZIONI TOTALE
899		PEYREAUX	AGOSTINI ANTONIO	8.000
390		PF INTERNATIONAL LARGE CAP FUND	ROSICA MASSIMO	76.588
166		PFI INTL EQUITY INDEX FUND	AGOSTINI ANTONIO	180.118
167		PFI OVERSEAS FD BHMS	ROSICA MASSIMO	1.412.951
168		PFI OVERSEAS FD PMC	AGOSTINI ANTONIO	168.470
41		PFI SYSTEMATEX INTERNATIONAL FD PGI	AGOSTINI ANTONIO	516
299		PGEF PG E QUALIFIED PANAGORA EAFE	AGOSTINI ANTONIO	51.657
3362		PGIM INVESTMENTS INC	ROSICA MASSIMO	7.593
224		PGTF DR NON US EQUITY GT	AGOSTINI ANTONIO	23.925
300		PGVF SSGA	ROSICA MASSIMO	1.358
387		PHC SSGA EQ	ROSICA MASSIMO	265.400
99		PHILADELPHIA GAS WORKS PENSION PLAN	AGOSTINI ANTONIO	3.368
3080		PI CH - EUROPEAN EX SWISS EQUITIES TRACKER EX SL	AGOSTINI ANTONIO	1.429
1057		PIER 21 GLOBAL EQUITY POOL (SETANTA PIER 21 GLOBAL EQUITY POOL)	AGOSTINI ANTONIO	38.001
1322		PIMCO BALANCED INCOME FUND (CANADA)	AGOSTINI ANTONIO	14.515
1456		PIMCO EQUITY SERIES: PIMCO DIVIDEND AND INCOME FUND	AGOSTINI ANTONIO	67.488
1457		PIMCO EQUITY SERIES: PIMCO RAE FUNDAMENTAL INTERNATIONAL FUND	AGOSTINI ANTONIO	128.612
1449		PIMCO EQUITY SERIES:PIMCO RAFI DYNAMIC MULTI-FACTOR INT EQ ETF	AGOSTINI ANTONIO	6.295
1453		PIMCO FUNDS: GLOBAL INVESTORS SERIES PLC	AGOSTINI ANTONIO	8.534
1452		PIMCO FUNDS: GLOBAL INVESTORS SERIES PLC	AGOSTINI ANTONIO	9.879
1454		PIMCO FUNDS: GLOBAL INVESTORS SERIES PLC	AGOSTINI ANTONIO	62.088
1455		PIMCO RAE FUNDAMENTAL INTERNATIONAL FUND LLC	AGOSTINI ANTONIO	208.288
631		PINEBRIDGE FUND SERIES PINEBRIDGE EUROPE EQUITY FUND	AGOSTINI ANTONIO	101.165

ASSEMBLEA ORDINARIA

10 MAGGIO 2018

Segreteria Societaria - Ufficio Titoli



Unica convocazione

Esito della votazione sul punto 4

Conferimento dell'incarico di revisione legale 2019-2027 - Proposta presentata dal Collegio Sindacale in via principale.

Elenco Favorevoli

SCHEDA	VPC	NOMINATIVO AZIONISTA	DELEGATO	NUMERO DI AZIONI TOTALE
1555		PINEBRIDGE GLOBAL FUNDS	AGOSTINI ANTONIO	19.962
112		PINEBRIDGE GLOBAL TRUST	ROSICA MASSIMO	42.388
2621		PIONEER INVESTMENTS TOTAL RET.	AGOSTINI ANTONIO	51.740
275		PITTSBURGH THEOLOGICAL SEMINARY OF THE PRESBYTERIAN CHURCH	AGOSTINI ANTONIO	9.610
900		PJD	AGOSTINI ANTONIO	7.500
1993		PLATINUM INTERNATIONAL FUND	ROSICA MASSIMO	670.872
353		PLUMBERS AND PIPEFITTERS NATIONAL PENSION PLAN	ROSICA MASSIMO	124.810
3278		PLUMBING & MECHANICAL SERV (UK) INDUSTRY	ROSICA MASSIMO	48.711
1218		PLYMOUTH COUNTY RETIREMENT ASSOCIATION	AGOSTINI ANTONIO	6.674
356		PMPT INKA FONDS	ROSICA MASSIMO	59.361
357		PMPT INKA FONDS	ROSICA MASSIMO	80.774
3511		POINCARÉ II	ROSICA MASSIMO	3.500
381		POOL RE JPM REI EQUITY	AGOSTINI ANTONIO	8.092
382		POOL RE L AND G MSCI EQ	AGOSTINI ANTONIO	53.247
3372		POWER CORPORATION SUPERANNUATION PLAN	ROSICA MASSIMO	68.274
149		POWERSHARES GLOBAL FUNDS IRELAND PLC	ROSICA MASSIMO	9.903
212		POWERSHARES PUREBETA FTSE DEVELOPED EX NORTHAMERICA PORTFOLIO	ROSICA MASSIMO	397
19		POWERSHARES S AND P GLOBAL EX CANADA HIGH DIVIDEND LOW VOLATILITY INDEX ETF	ROSICA MASSIMO	7.911
118		POWERSHARES S AND P INTERNATIONAL DEVELOPED HIGH DIVIDEND LOW VOLATILITY PORTFOLIO	ROSICA MASSIMO	4.205
632		PRECOCITY MASTER FUND L.P C/O WALKERS CORPORATE LIMITED	ROSICA MASSIMO	500.000
891		PREDICA ISR EUROPE	AGOSTINI ANTONIO	22.573
760		PREDIQUANT EUROCROISSANCE A2	AGOSTINI ANTONIO	59.012
2229		PRESBYTERIAN CHURCH (USA) FOUNDATION	ROSICA MASSIMO	16.662

ASSEMBLEA ORDINARIA

10 MAGGIO 2018

Segreteria Societaria - Ufficio Titoli



Unica convocazione

Esito della votazione sul punto 4

Conferimento dell'incarico di revisione legale 2019-2027 - Proposta presentata dal Collegio Sindacale in via principale.

Elenco Favorevoli

SCHEDA	VPC	NOMINATIVO AZIONISTA	DELEGATO	NUMERO DI AZIONI TOTALE
2374		PRESCIENT ICAV	AGOSTINI ANTONIO	36.625
1773		PRINCE GEORGES COUNTY SUPPLEMENTAL PENSION PLAN	AGOSTINI ANTONIO	13.900
1458		PRINCIPAL DIVERSIFIED REAL ASSET CIT	AGOSTINI ANTONIO	90.202
405		PRINCIPAL FUNDS INC MULTIMANAGER EQUITY LONG SHORT FUND	AGOSTINI ANTONIO	38.683
98		PRINCIPAL FUNDS INC DIVERSIFIED REAL ASSET FUND	AGOSTINI ANTONIO	277.538
2122		PRO-GEN INVESTMENTS LLC	AGOSTINI ANTONIO	14.445
2606		PROTEC BTP	ROSICA MASSIMO	5.788
1768		PROXY TEAM PARAMETRIC PORTFOLIO ASSOCIATES	AGOSTINI ANTONIO	982
3706		PRUDENTIAL ASSURANCE COMPANY LTD	ROSICA MASSIMO	37.566
3709		PRUDENTIAL ASSURANCE COMPANY LTD	ROSICA MASSIMO	86.157
3707		PRUDENTIAL ASSURANCE COMPANY LTD	ROSICA MASSIMO	238.405
3704		PRUDENTIAL ASSURANCE COMPANY LTD	ROSICA MASSIMO	4.210.309
456		PRUDENTIAL INVESTMENT PORTFOLIO 2 PRUDENTIAL QMA INTL DEVELOPED MRKTS INDEX FUND	ROSICA MASSIMO	5.438
155		PRUDENTIAL INVESTMENT PORTFOLIOS INC PRUDENTIAL BALANCED FUND	ROSICA MASSIMO	5.087
3708		PRUDENTIAL PENSIONS LIMITED	ROSICA MASSIMO	36.045
3705		PRUDENTIAL PENSIONS LIMITED	ROSICA MASSIMO	107.865
1620		PRUDENTIAL RETIREMENT INSURANCE & ANNUITY COMPANY	ROSICA MASSIMO	14.930
1621		PRUDENTIAL RETIREMENT INSURANCE & ANNUITY COMPANY	ROSICA MASSIMO	47.025
1619		PRUDENTIAL RETIREMENT INSURANCE & ANNUITY COMPANY	ROSICA MASSIMO	151.343
1618		PRUDENTIAL RETIREMENT INSURANCE & ANNUITY COMPANY	AGOSTINI ANTONIO	144.603
151		PS FTSE RAFI DEVEL MAR EX US PORT	ROSICA MASSIMO	467.543
148		PS FTSERAFI EU UCITS ETF BNYMTCIL	ROSICA MASSIMO	7.383
263		PS S AND P INTER DVP LOW VOLATILITY	ROSICA MASSIMO	177.115

ASSEMBLEA ORDINARIA

10 MAGGIO 2018

Segreteria Societaria - Ufficio Titoli



Unica convocazione

Esito della votazione sul punto 4

Conferimento dell'incarico di revisione legale 2019-2027 - Proposta presentata dal Collegio Sindacale in via principale.

Elenco Favorevoli

SCHEDA	VPC	NOMINATIVO AZIONISTA	DELEGATO	NUMERO DI AZIONI TOTALE
196	PS6F	GOTHAM 400 INTL	AGOSTINI ANTONIO	10.219
195	PS6F	STATE STREET INTL EQ	ROSICA MASSIMO	135.384
277	PUBLIC EMPLOYEE RETIREMENT SYSTEM OF IDAHO		ROSICA MASSIMO	408.149
278	PUBLIC EMPLOYEE RETIREMENT SYSTEM OF IDAHO		ROSICA MASSIMO	807.481
276	PUBLIC EMPLOYEE RETIREMENT SYSTEM OF IDAHO		AGOSTINI ANTONIO	128.066
2344	PUBLIC EMPLOYEES RETIREMENT ASSOCIATION OF COLORADO		ROSICA MASSIMO	649.610
2251	PUBLIC EMPLOYEES RETIREMENT ASSOCIATION OF COLORADO		ROSICA MASSIMO	1.813.091
429	PUBLIC EMPLOYEES RETIREMENT ASSOCIATION OF NEW MEXICO		ROSICA MASSIMO	141.130
152	PUBLIC EMPLOYEES RETIREMENT ASSOCIATION OF NEW MEXICO		AGOSTINI ANTONIO	273.191
136	PUBLIC EMPLOYEES RETIREMENT SYSTEM OF MISSISSIPPI		ROSICA MASSIMO	358.402
417	PUBLIC EMPLOYEES RETIREMENT SYSTEM OF MISSISSIPPI		AGOSTINI ANTONIO	103.020
3267	PUBLIC EMPLOYEES RETIREMENT SYSTEM OF OHIO		ROSICA MASSIMO	129.549
3269	PUBLIC EMPLOYEES RETIREMENT SYSTEM OF OHIO		ROSICA MASSIMO	150.530
3268	PUBLIC EMPLOYEES RETIREMENT SYSTEM OF OHIO		ROSICA MASSIMO	869.002
408	PUBLIC SCHOOL TEACHERS PENSION AND RETIREMENT FUND OF CHICAGO		AGOSTINI ANTONIO	6.900
1068	PUBLIC SECTOR PENSION INVESTMENT BOARD		AGOSTINI ANTONIO	150.699
1069	PUBLIC SECTOR PENSION INVESTMENT BOARD		AGOSTINI ANTONIO	189.348
1070	PUBLIC SECTOR PENSION INVESTMENT BOARD		AGOSTINI ANTONIO	975.908
1150	PUTNAM DYNAMIC ASSET ALLOCATION BALANCED FUND		ROSICA MASSIMO	149.709
1151	PUTNAM DYNAMIC ASSET ALLOCATION CONSERVATIVE FUND		ROSICA MASSIMO	50.467
1169	PUTNAM DYNAMIC ASSET ALLOCATION EQUITY FUND		ROSICA MASSIMO	8.201
1149	PUTNAM DYNAMIC ASSET ALLOCATION GROWTH FUND		ROSICA MASSIMO	229.126
1145	PUTNAM DYNAMIC RISK ALLOCATION FUND		ROSICA MASSIMO	9.333

ASSEMBLEA ORDINARIA

10 MAGGIO 2018

Segreteria Societaria - Ufficio Titoli



Unica convocazione

Esito della votazione sul punto 4

Conferimento dell'incarico di revisione legale 2019-2027 - Proposta presentata dal Collegio Sindacale in via principale.

Elenco Favorevoli

SCHEDA	VPC	NOMINATIVO AZIONISTA	DELEGATO	NUMERO DI AZIONI TOTALE
1147		PUTNAM EUROPE EQUITY FUND	ROSICA MASSIMO	227.244
1146		PUTNAM INTERNATIONAL CORE EQUITY FUND, LP	ROSICA MASSIMO	32.125
1154		PUTNAM INTERNATIONAL EQUITY FUND	ROSICA MASSIMO	765.574
1152		PUTNAM INVESTMENT FUNDS - PUTNAM RESEARCH FUND	ROSICA MASSIMO	47.550
1160		PUTNAM RETIREMENT ADVANTAGE GAA BALANCE PORTFOLIO	ROSICA MASSIMO	55.109
1161		PUTNAM RETIREMENT ADVANTAGE GAA CONSERVATIVE PORTFOLIO	ROSICA MASSIMO	18.300
1163		PUTNAM RETIREMENT ADVANTAGE GAA EQUITY PORTFOLIO	ROSICA MASSIMO	27.979
1159		PUTNAM RETIREMENT ADVANTAGE GAA GROWTH PORTFOLIO	ROSICA MASSIMO	95.396
1162		PUTNAM RETIREMENT ADVANTAGE GAA INCOME STRATEGIES PORTFOLIO	ROSICA MASSIMO	11.699
1164		PUTNAM TOTAL RETURN FUND, LLC	ROSICA MASSIMO	8.209
1158		PUTNAM TOTAL RETURN TRUST	ROSICA MASSIMO	19.464
1148		PUTNAM VARIABLE TRUST - PUTNAM VT GLOBAL ASSET ALLOCATION F	ROSICA MASSIMO	7.921
1153		PUTNAM VARIABLE TRUST - PUTNAM VT INTERNATIONAL EQUITY FUND	ROSICA MASSIMO	197.305
1155		PUTNAM VARIABLE TRUST - PUTNAM VT RESEARCH FUND	ROSICA MASSIMO	7.733
1157		PUTNAM VT GEORGE PUTNAM BALANCED FUND	ROSICA MASSIMO	13.652
1463		PUTNAM WORLD TRUST	ROSICA MASSIMO	10.752
2142		PZENA INTER EX-US FOCUSED VALUE FD DST, A SER OF PZENA VAL FDS	ROSICA MASSIMO	50.334
2148		PZENA INTERNATIONAL VALUE SERVICE	ROSICA MASSIMO	4.663
207		PZENA INVESTMENT MGT	ROSICA MASSIMO	178.988
3436		PZENA VALUE FUNDS PL	ROSICA MASSIMO	7.110
3438		PZENA VALUE FUNDS PL	ROSICA MASSIMO	132.600
2091		PZENA VALUE GROUP TRUST	ROSICA MASSIMO	57.276
2092		PZENA VALUE GROUP TRUST	ROSICA MASSIMO	176.750

ASSEMBLEA ORDINARIA

10 MAGGIO 2018

Segreteria Societaria - Ufficio Titoli



Unica convocazione

Esito della votazione sul punto 4

Conferimento dell'incarico di revisione legale 2019-2027 - Proposta presentata dal Collegio Sindacale in via principale.

Elenco Favorevoli

SCHEDA	VPC	NOMINATIVO AZIONISTA	DELEGATO	NUMERO DI AZIONI TOTALE
2146		PZENA VALUE TRUST	ROSICA MASSIMO	51.584
3090		Pictet-Europe Index	AGOSTINI ANTONIO	8.288
3092		Pictet-Europe Index	AGOSTINI ANTONIO	8.720
2187		QIC INTERNATIONAL EQUITIES FUND	ROSICA MASSIMO	20.299
1995		QSUPER	ROSICA MASSIMO	42.889
1996		QSUPER	ROSICA MASSIMO	212.364
1049		QUADRUS INTERNATIONAL EQUITY FUND (PUTNAM)	ROSICA MASSIMO	73.469
3099		QUAESTIO CAPITAL FUND	AGOSTINI ANTONIO	312.571
2192		QUEENSLAND INVESTMENT TRUST NO.2	ROSICA MASSIMO	44.447
3127		QUEENSLAND LOCAL GOVERNMENT SUPERANNUATI	AGOSTINI ANTONIO	60.586
835		QUERCUS	AGOSTINI ANTONIO	348.227
858		R PHARMA DVSF	AGOSTINI ANTONIO	70.000
723		R PORTFOLIOS	AGOSTINI ANTONIO	8.486
927		R.K. MELLON INTERNATIONAL FUND.	ROSICA MASSIMO	27.100
926		R.K. MELLON INTERNATIONAL FUND.	ROSICA MASSIMO	78.769
2128		RAMI PARTNERS, LLC	ROSICA MASSIMO	58.115
2129		RAMI PARTNERS, LLC	AGOSTINI ANTONIO	101.834
1659		RAS LUX FUND	AGOSTINI ANTONIO	33.000
3382		RBC INTERNATIONAL EQUITY INDEX ETF	ROSICA MASSIMO	53.150
3096		RBC INVESTOR SERVICES BANK FRANCE-UCITS CLIENTS ACCOUNT	AGOSTINI ANTONIO	13.088
3432		RBC ISB - DAS SA	ROSICA MASSIMO	15.912
3434		RBC ISB - FIA AVANTAGES FISCAUX	ROSICA MASSIMO	544.178
3433		RBC ISB - MMA VIE SA	ROSICA MASSIMO	1.222.683

ASSEMBLEA ORDINARIA

10 MAGGIO 2018

Segreteria Societaria - Ufficio Titoli



Unica convocazione

Esito della votazione sul punto 4

Conferimento dell'incarico di revisione legale 2019-2027 - Proposta presentata dal Collegio Sindacale in via principale.

Elenco Favorevoli

SCHEDA	VPC	NOMINATIVO AZIONISTA	DELEGATO	NUMERO DI AZIONI TOTALE
3430		RBC ISB - OPC UCIT	ROSICA MASSIMO	964.595
3101		RBC ISB sub a/c RBC INVESTOR SERVICES BANK FRANCE AIMFD	AGOSTINI ANTONIO	100.038
3384		RBC O SHAUGHNESSY GLOBAL EQUITY FUND	AGOSTINI ANTONIO	6.589
3385		RBC O SHAUGHNESSY INTERNATIONAL EQUITY FUND	AGOSTINI ANTONIO	277.551
3383		RBC PRIVATE OVERSEAS EQUITY POOL	AGOSTINI ANTONIO	265.241
216		RBS OLDFIELD	AGOSTINI ANTONIO	1.591.210
219		RBS PZENA	AGOSTINI ANTONIO	861.350
73		RCB AVOIRS FIA	AGOSTINI ANTONIO	425.700
72		RCB AVOIRS OPCVM	AGOSTINI ANTONIO	1.261.627
2127		RDM LIQUID LLC	AGOSTINI ANTONIO	36.563
3406		REASSURE LIMITED	AGOSTINI ANTONIO	744.219
633		REDWOOD POINT ORION MASTER FUND LTD - INTL EQUITY SLEEVE	AGOSTINI ANTONIO	55
3049		REGARD ACTIONS DEVELOPPEMENT DURABLE	AGOSTINI ANTONIO	210.000
3048		REGARD ACTIONS EURO	AGOSTINI ANTONIO	400.000
3376		REGIME DE RETRAITE D HYDRO QUEBEC	ROSICA MASSIMO	200.569
1812		REGIME DE RETRAITE DE L'UNIVERSITE DE MONTREAL	ROSICA MASSIMO	309.824
1060		RENAISSANCE GLOBAL EQUITY PRIVATE POOL	ROSICA MASSIMO	6.358
1088		RENAISSANCE GLOBAL VALUE FUND	ROSICA MASSIMO	38.278
1056		RESOLUTE FOREIGN EQUITY MASTER TRUST FUND	ROSICA MASSIMO	480.449
1630		RESOURCE STOCK INDEX COMMON TRUST FUND	ROSICA MASSIMO	89.947
3613		RETIREMENT INCOME PLAN OF SAUDI ARABIAN	ROSICA MASSIMO	44.671
3229		RETIREMENT INCOME PLAN OF SAUDI ARABIAN OIL COMPANY	ROSICA MASSIMO	7.589
3368		RETIREMENT PLAN FOR EMPLOYEES OF AETNA INC	AGOSTINI ANTONIO	6.345

ASSEMBLEA ORDINARIA

10 MAGGIO 2018

Segreteria Societaria - Ufficio Titoli



Unica convocazione

Esito della votazione sul punto 4

Conferimento dell'incarico di revisione legale 2019-2027 - Proposta presentata dal Collegio Sindacale in via principale.

Elenco Favorevoli

SCHEDA	VPC	NOMINATIVO AZIONISTA	DELEGATO	NUMERO DI AZIONI TOTALE
3366		RETIREMENT PLAN FOR EMPLOYEES OF AETNA INC AGOSTINI ANTONIO		42.871
3152		RETIREMENT PLAN FOR EMPLOYEES OF AETNA INC AGOSTINI ANTONIO		240.800
1464		RETIREMNT & SEC PROG. & SAVNGS PLN OF NTCA & ITS MBRS MSTR TST AGOSTINI ANTONIO		31.772
3253		REYNOLDS AMERICAN DEFINED BENEFIT MASTER AGOSTINI ANTONIO		255.249
1384		RHUMBLINE INTERNATIONAL POOLED INDEX TRUST AGOSTINI ANTONIO		32.822
1059		RICHARD KING MELLON FOUNDATION ROSICA MASSIMO		49.711
3097		ROBECO CAPITAL GROWTH FUNDS AGOSTINI ANTONIO		583.577
3077		ROBECO INSTITUTIONAL ASSET MANAGEMENT B.V. AGOSTINI ANTONIO		29.467
2421		ROBECO INSTITUTIONAL UMBRELLA FUND AGOSTINI ANTONIO		33.639
2420		ROBECO INSTITUTIONAL UMBRELLA FUND AGOSTINI ANTONIO		213.122
634		ROBECO UMBRELLA FUND I N.V. AGOSTINI ANTONIO		21.542
635		ROBECO UMBRELLA FUND I N.V. - ROBECO GLOBAL AC MULTI-FACTOR EQUITIES FUND AGOSTINI ANTONIO		137.890
1120		ROBERT L MCNEIL COMPLEX TRUST ROSICA MASSIMO		82.690
1330		ROCHE U.S. RETIREMENT PLANS MASTER TRUST AGOSTINI ANTONIO		113.318
3168		ROCKEFELLER & CO., INC AGOSTINI ANTONIO		166.452
3055		ROSENBERG EUROBLOC AGOSTINI ANTONIO		62.300
908		ROSSETTI RAUL FERNANDO TREVISAN DARIO		800
464		ROSSI FRANCESCO PAOLO ROSARIO		30.750
894		ROTONDE AGOSTINI ANTONIO		45.000
636		ROUNDTABLE EVERKEY GLOBAL FOCUS FUND C/O WELLS CAPITAL MANAGEMENT INCORPORATED AGOSTINI ANTONIO		45.003
220		ROWF GT ACWI EX US AGOSTINI ANTONIO		853.407
3417		ROYAL LONDON GROUP PENSION SCHEME ROSICA MASSIMO		64.822
3510		RP FAMILY ROSICA MASSIMO		764

ASSEMBLEA ORDINARIA

10 MAGGIO 2018

Segreteria Societaria - Ufficio Titoli



Unica convocazione

Esito della votazione sul punto 4

Conferimento dell'incarico di revisione legale 2019-2027 - Proposta presentata dal Collegio Sindacale in via principale.

Elenco Favorevoli

SCHEDA	VPC	NOMINATIVO AZIONISTA	DELEGATO	NUMERO DI AZIONI TOTALE
1669	RP RENDITE PLUS		AGOSTINI ANTONIO	19.276
1667	RP RENDITE PLUS		AGOSTINI ANTONIO	22.310
1668	RP RENDITE PLUS		AGOSTINI ANTONIO	30.993
233	RTC EMULATION		ROSICA MASSIMO	34.899
1366	RUSSELL COMMON CONTRACTUAL FUND		ROSICA MASSIMO	11.260
1365	RUSSELL COMMON CONTRACTUAL FUND		ROSICA MASSIMO	12.559
1755	RUSSELL DEVELOPED EX-U.S. LARGE CAP INDEX FUND B		ROSICA MASSIMO	16.774
1763	RUSSELL DEVELOPED LARGE CAP EM GEOEXPOSURE INDEX FUND B		ROSICA MASSIMO	41.583
1490	RUSSELL INSTITUTIONAL FUNDS,LLC-RUSSELL GLOB EQ PLUS FUND		ROSICA MASSIMO	6.003
1488	RUSSELL INSTITUTIONAL FUNDS,LLC-RUSSELL INTL EQUITY FUND		ROSICA MASSIMO	17.411
1489	RUSSELL INSTITUTIONAL FUNDS,LLC-RUSSELL INTL EQUITY FUND		ROSICA MASSIMO	162.938
1400	RUSSELL INV MULTI-ASSET FACTOR EXPOSURE FUND		ROSICA MASSIMO	29.775
1267	RUSSELL INVESTMENT COMPANY - RUSSELL INTERN DEVELOPED MKT F		ROSICA MASSIMO	3.390
1810	RUSSELL INVESTMENT COMPANY - RUSSELL INTERN DEVELOPED MKT F		ROSICA MASSIMO	854.265
1351	RUSSELL INVESTMENT COMPANY II PLC		ROSICA MASSIMO	3.376
1784	RUSSELL INVESTMENT COMPANY II PLC		ROSICA MASSIMO	40.610
1831	RUSSELL INVESTMENT COMPANY II PLC		ROSICA MASSIMO	55.090
1832	RUSSELL INVESTMENT COMPANY II PLC		ROSICA MASSIMO	59.666
1783	RUSSELL INVESTMENT COMPANY II PLC		ROSICA MASSIMO	77.693
1782	RUSSELL INVESTMENT COMPANY II PLC		ROSICA MASSIMO	233.474
1352	RUSSELL INVESTMENT COMPANY IV PLC		ROSICA MASSIMO	14.000
1356	RUSSELL INVESTMENT COMPANY IV PLC		ROSICA MASSIMO	37.475
1353	RUSSELL INVESTMENT COMPANY IV PLC		ROSICA MASSIMO	111.329

ASSEMBLEA ORDINARIA

10 MAGGIO 2018

Segreteria Societaria - Ufficio Titoli



Unica convocazione

Esito della votazione sul punto 4

Conferimento dell'incarico di revisione legale 2019-2027 - Proposta presentata dal Collegio Sindacale in via principale.

Elenco Favorevoli

SCHEDA	VPC	NOMINATIVO AZIONISTA	DELEGATO	NUMERO DI AZIONI TOTALE
1319		RUSSELL INVESTMENT COMPANY MULTIFACTOR INTERNATIONAL EQUITY F	ROSICA MASSIMO	94.835
1422		RUSSELL INVESTMENT COMPANY PLC	ROSICA MASSIMO	4.609
1421		RUSSELL INVESTMENT COMPANY PLC	ROSICA MASSIMO	25.470
1349		RUSSELL INVESTMENT COMPANY PLC	ROSICA MASSIMO	25.760
1833		RUSSELL INVESTMENT COMPANY PLC	ROSICA MASSIMO	29.039
1835		RUSSELL INVESTMENT COMPANY PLC	ROSICA MASSIMO	57.370
1425		RUSSELL INVESTMENT COMPANY PLC	ROSICA MASSIMO	92.206
1836		RUSSELL INVESTMENT COMPANY PLC	ROSICA MASSIMO	121.141
1834		RUSSELL INVESTMENT COMPANY PLC	ROSICA MASSIMO	222.789
1423		RUSSELL INVESTMENT COMPANY PLC	ROSICA MASSIMO	233.316
1198		RUSSELL INVESTMENT COMPANY PLC	ROSICA MASSIMO	310.187
1199		RUSSELL INVESTMENT COMPANY PLC	ROSICA MASSIMO	1.586.134
1268		RUSSELL INVESTMENT COMPANY RUSSELL GLOBAL EQUITY FUND	ROSICA MASSIMO	46.569
1318		RUSSELL INVESTMENT COMPANY RUSSELL MULTI-STRATEGY INCOME FUND	ROSICA MASSIMO	16.758
1317		RUSSELL INVESTMENT COMPANY RUSSELL TAX-MANAGED INTL EQ FUND	ROSICA MASSIMO	290.763
1368		RUSSELL INVESTMENT COMPANY V PLC	ROSICA MASSIMO	186.237
1316		RUSSELL INVESTMENT FUNDS INTERNATIONAL DEVELOPED MARKETS FUND	ROSICA MASSIMO	1.040
1819		RUSSELL INVESTMENT FUNDS INTERNATIONAL DEVELOPED MARKETS FUND	ROSICA MASSIMO	146.305
1491		RUSSELL INVESTMENTS GLOBAL EQUITY FUND	ROSICA MASSIMO	6.532
1483		RUSSELL INVESTMENTS GLOBAL EQUITY POOL	ROSICA MASSIMO	5.476
1988		RUSSELL INVESTMENTS GLOBAL OPPORTUNITIES FUND	ROSICA MASSIMO	65.280
1981		RUSSELL INVESTMENTS GLOBAL OPPORTUNITIES FUND	ROSICA MASSIMO	76.478
1980		RUSSELL INVESTMENTS INTERNATIONAL SHARES FUND	ROSICA MASSIMO	17.087

ASSEMBLEA ORDINARIA

10 MAGGIO 2018

Segreteria Societaria - Ufficio Titoli



Unica convocazione

Esito della votazione sul punto 4

Conferimento dell'incarico di revisione legale 2019-2027 - Proposta presentata dal Collegio Sindacale in via principale.

Elenco Favorevoli

SCHEDA	VPC	NOMINATIVO AZIONISTA	DELEGATO	NUMERO DI AZIONI TOTALE
1986		RUSSELL INVESTMENTS INTERNATIONAL SHARES FUND ROSICA MASSIMO		23.090
1987		RUSSELL INVESTMENTS LOW CARBON GLOBAL SHARES FUND ROSICA MASSIMO		15.943
1487		RUSSELL INVESTMENTS MULTI-FACTOR INTERNATIONAL EQUITY POOL ROSICA MASSIMO		5.172
1494		RUSSELL INVESTMENTS OVERSEAS EQUITY FUND ROSICA MASSIMO		590
1492		RUSSELL INVESTMENTS OVERSEAS EQUITY FUND ROSICA MASSIMO		10.282
1493		RUSSELL INVESTMENTS OVERSEAS EQUITY FUND ROSICA MASSIMO		92.152
1486		RUSSELL INVESTMENTS OVERSEAS EQUITY POOL ROSICA MASSIMO		980
1484		RUSSELL INVESTMENTS OVERSEAS EQUITY POOL ROSICA MASSIMO		16.821
1485		RUSSELL INVESTMENTS OVERSEAS EQUITY POOL ROSICA MASSIMO		153.915
1797		RUSSELL TRUST CO COMMINGLED EMPLOYEE BENEFIT FUNDS TRUST ROSICA MASSIMO		8.180
1207		RUSSELL TRUST CO COMMINGLED EMPLOYEE BENEFIT FUNDS TRUST ROSICA MASSIMO		15.020
1208		RUSSELL TRUST CO COMMINGLED EMPLOYEE BENEFIT FUNDS TRUST ROSICA MASSIMO		17.344
1798		RUSSELL TRUST CO COMMINGLED EMPLOYEE BENEFIT FUNDS TRUST ROSICA MASSIMO		86.452
1197		RUSSELL TRUST CO COMMINGLED EMPLOYEE BENEFIT FUNDS TRUST ROSICA MASSIMO		143.657
1796		RUSSELL TRUST CO COMMINGLED EMPLOYEE BENEFIT FUNDS TRUST ROSICA MASSIMO		966.441
2563		RWC FUNDS	AGOSTINI ANTONIO	235.754
2547		RWC FUNDS	AGOSTINI ANTONIO	275.695
2546		RWC FUNDS	AGOSTINI ANTONIO	288.372
63		RWSF CIT ACWI	AGOSTINI ANTONIO	592.779
64		RWSF CIT ACWIEXUS	AGOSTINI ANTONIO	194.929
65		RWSF CIT EAFE	AGOSTINI ANTONIO	747.398
337		RZSF3002 NON US EQ MONDRIAN	ROSICA MASSIMO	380.871
3079		Raiffeisen Index Fonds	AGOSTINI ANTONIO	1.679

ASSEMBLEA ORDINARIA

10 MAGGIO 2018

Segreteria Societaria - Ufficio Titoli



Unica convocazione

Esito della votazione sul punto 4

Conferimento dell'incarico di revisione legale 2019-2027 - Proposta presentata dal Collegio Sindacale in via principale.

Elenco Favorevoli

SCHEDA	VPC	NOMINATIVO AZIONISTA	DELEGATO	NUMERO DI AZIONI TOTALE
3084		Raiffeisen Index Fonds	AGOSTINI ANTONIO	54.606
234		SAEF SCE PANAGORA QUAL	AGOSTINI ANTONIO	60.448
2891		SAEV MASTERFONDS INKA	AGOSTINI ANTONIO	17.100
2888		SAEV MASTERFONDS INKA	AGOSTINI ANTONIO	20.159
2890		SAEV MASTERFONDS INKA	AGOSTINI ANTONIO	59.000
876		SAFRAN MIXTE	AGOSTINI ANTONIO	11.903
3064		SAINT MARTIN 2	AGOSTINI ANTONIO	247.872
3061		SAINT MARTIN 4	AGOSTINI ANTONIO	254.000
1861		SAINT-GOBAIN CORPORATION DEFINED BENEFIT MASTER TRUST	ROSICA MASSIMO	95.869
3057		SAKKARAH 7	AGOSTINI ANTONIO	56.423
2130		SALIX, LLC	ROSICA MASSIMO	2.858
2283		SALT RIVER PIMA-MARICOPA INDIAN COMMUNITY	ROSICA MASSIMO	68.143
1799		SAN DIEGO CITY EMPLOYEES' RETIREMENT SYSTEM	ROSICA MASSIMO	349.187
104		SAN FRANCISCO CITY AND COUNTY EMPLOYEES RETIREMENT SYSTEM	AGOSTINI ANTONIO	260.392
103		SAN FRANCISCO CITY AND COUNTY EMPLOYEES RETIREMENT SYSTEM	AGOSTINI ANTONIO	542.610
1299		SAN JOSE FEDERATED RETIREE HEALTH CARE TRUST FUND	AGOSTINI ANTONIO	4.333
2282		SAN MATEO COUNTY EMPLOYEES RETIREMENT ASSOCIATION	ROSICA MASSIMO	323.592
2156		SANABIL INTERNATIONAL INVESTMENTS COMPANY	ROSICA MASSIMO	71.763
2856		SANLAM GLOBAL FUNDS PLC	AGOSTINI ANTONIO	85.022
3620		SANLAM LIFE AND PENSIONS UK LIMITED	AGOSTINI ANTONIO	41.818
2855		SANLAM UNIVERSAL FUNDS PLC	AGOSTINI ANTONIO	56.151
2863		SANLAM UNIVERSAL FUNDS PLC/SANLAM MANAGED RISK FUND TRANS	AGOSTINI ANTONIO	335.524
2586		SAPHIR INVEST	AGOSTINI ANTONIO	26.726

ASSEMBLEA ORDINARIA

10 MAGGIO 2018

Segreteria Societaria - Ufficio Titoli



Unica convocazione

Esito della votazione sul punto 4

Conferimento dell'incarico di revisione legale 2019-2027 - Proposta presentata dal Collegio Sindacale in via principale.

Elenco Favorevoli

SCHEDA	VPC	NOMINATIVO AZIONISTA	DELEGATO	NUMERO DI AZIONI TOTALE
3125		SAS TRUSTEE CORPORATION	AGOSTINI ANTONIO	51.066
3130		SAS TRUSTEE CORPORATION	AGOSTINI ANTONIO	70.859
3129		SAS TRUSTEE CORPORATION	AGOSTINI ANTONIO	81.535
3235		SBC MASTER PENSION TRUST	ROSICA MASSIMO	133.526
3248		SBC MASTER PENSION TRUST	ROSICA MASSIMO	455.371
3254		SBC MASTER PENSION TRUST SBC MASTER PENSION TRUST 208	ROSICA MASSIMO	60.052
217		SBSA GEPF BLACKROCK EQUITY	ROSICA MASSIMO	257.040
75		SBSA TSTEE SAN GLOB EQ FND FCPL	ROSICA MASSIMO	81.869
235		SCEF MONDRIAN	ROSICA MASSIMO	183.609
418		SCHOOL EMPLOYEES RETIREMENT SYSTM OF OHIO	AGOSTINI ANTONIO	271.431
3329		SCHRODER ADVANCED BETA GLOBAL EQUITY SMA	ROSICA MASSIMO	19.986
3772		SCHRODER ALTERNATIVE SOLUTIONS	AGOSTINI ANTONIO	2.335
3771		SCHRODER ALTERNATIVE SOLUTIONS	AGOSTINI ANTONIO	255.385
3367		SCHRODER COMMODITY PORTFOLIO	ROSICA MASSIMO	84.405
3308		SCHRODER DIVERSIFIED GROWTH FUND	ROSICA MASSIMO	124.017
3337		SCHRODER EUROPEAN ALPHA INCOME FUND	ROSICA MASSIMO	2.527.782
3336		SCHRODER EUROPEAN ALPHA PLUS FUND	ROSICA MASSIMO	732.636
3167		SCHRODER GLOBAL ACTIVE VALUE FUND	AGOSTINI ANTONIO	104.945
2883		SCHRODER GLOBAL ALLOCATOR FUND	AGOSTINI ANTONIO	2.318
3161		SCHRODER GLOBAL ENHANCED INDEX FUND	AGOSTINI ANTONIO	108.242
3338		SCHRODER GLOBAL EQUITY INCOME FUND	ROSICA MASSIMO	785.626
3361		SCHRODER GLOBAL MULTI-CAP VALUE PORTFOLIO L.P	ROSICA MASSIMO	31.385
3331		SCHRODER GLOBAL MULTI-FACTOR EQUITY FUND	ROSICA MASSIMO	144.358

ASSEMBLEA ORDINARIA

10 MAGGIO 2018

Segreteria Societaria - Ufficio Titoli



Unica convocazione

Esito della votazione sul punto 4

Conferimento dell'incarico di revisione legale 2019-2027 - Proposta presentata dal Collegio Sindacale in via principale.

Elenco Favorevoli

SCHEDA	VPC	NOMINATIVO AZIONISTA	DELEGATO	NUMERO DI AZIONI TOTALE
3343		SCHRODER GLOBAL RECOVERY FUND	ROSICA MASSIMO	284.340
2885		SCHRODER IN.P.F.ADV.GL.EQUITY.FU	AGOSTINI ANTONIO	17.559
3334		SCHRODER INCOME MAXIMSER	ROSICA MASSIMO	1.826.758
3332		SCHRODER INCOME_FUND	ROSICA MASSIMO	3.366.827
2854		SCHRODER INTERNATIONAL MULTI-CAP EQ	AGOSTINI ANTONIO	83.682
1312		SCHRODER INTERNATIONAL MULTI-CAP VALUE FUND (CANADA)	ROSICA MASSIMO	34.177
3797		SCHRODER INTERNATIONAL SELECTION FUND	AGOSTINI ANTONIO	2.730
3786		SCHRODER INTERNATIONAL SELECTION FUND	AGOSTINI ANTONIO	19.697
3800		SCHRODER INTERNATIONAL SELECTION FUND	AGOSTINI ANTONIO	47.040
3785		SCHRODER INTERNATIONAL SELECTION FUND	AGOSTINI ANTONIO	196.070
3796		SCHRODER INTERNATIONAL SELECTION FUND	AGOSTINI ANTONIO	232.416
3790		SCHRODER INTERNATIONAL SELECTION FUND	AGOSTINI ANTONIO	357.903
3787		SCHRODER INTERNATIONAL SELECTION FUND	AGOSTINI ANTONIO	360.908
3799		SCHRODER INTERNATIONAL SELECTION FUND	AGOSTINI ANTONIO	399.648
3791		SCHRODER INTERNATIONAL SELECTION FUND	AGOSTINI ANTONIO	1.289.338
3792		SCHRODER INTERNATIONAL SELECTION FUND	AGOSTINI ANTONIO	1.636.184
3798		SCHRODER INTERNATIONAL SELECTION FUND	AGOSTINI ANTONIO	1.897.016
3795		SCHRODER INTERNATIONAL SELECTION FUND	AGOSTINI ANTONIO	2.029.946
3793		SCHRODER INTERNATIONAL SELECTION FUND	AGOSTINI ANTONIO	3.373.662
3794		SCHRODER INTERNATIONAL SELECTION FUND	AGOSTINI ANTONIO	11.440.749
3109		SCHRODER INTERNATIONAL SELECTION FUND	AGOSTINI ANTONIO	4.980
3110		SCHRODER INTERNATIONAL SELECTION FUND	AGOSTINI ANTONIO	11.414
3298		SCHRODER MOORGATE I FUND	ROSICA MASSIMO	145.823

ASSEMBLEA ORDINARIA

10 MAGGIO 2018

Segreteria Societaria - Ufficio Titoli



Unica convocazione

Esito della votazione sul punto 4

Conferimento dell'incarico di revisione legale 2019-2027 - Proposta presentata dal Collegio Sindacale in via principale.

Elenco Favorevoli

SCHEDA	VPC	NOMINATIVO AZIONISTA	DELEGATO	NUMERO DI AZIONI TOTALE
3193		SCHRODER PENSION MANAGEMENT LTD	AGOSTINI ANTONIO	55.099
3335		SCHRODER QEP GLOBAL ACTIVE VALUE FUND	ROSICA MASSIMO	465.947
3340		SCHRODER QEP GLOBAL CORE FUND	ROSICA MASSIMO	144.578
3333		SCHRODER RESPONSIBLE VALUE UK EQUITY FUN	ROSICA MASSIMO	145.124
2824		SCHWAB FUNDAMENTAL INTER LARGE COMP IN F	AGOSTINI ANTONIO	710.136
1135		SCHWAB FUNDAMENTAL INTERNATIONAL LARGE COMPANY ETF	ROSICA MASSIMO	1.880.121
1134		SCHWAB INTERNATIONAL EQUITY ETF	ROSICA MASSIMO	2.095.458
2795		SCHWAB INTERNATIONAL INDEX FUND	AGOSTINI ANTONIO	752.785
1977		SCOTTISH WID INV SOLS F ICVC - FDAMNTL LOW VOL IND GLO EQT F	AGOSTINI ANTONIO	614.258
1978		SCOTTISH WIDOWS INV SOL F ICVC- FUNDAMENTAL INDEX GLB EQ F	AGOSTINI ANTONIO	927.298
1934		SCOTTISH WIDOWS INV SOLUTIONS F ICVC- EUROPEAN (EX UK) EQ FD	AGOSTINI ANTONIO	754.703
1932		SCOTTISH WIDOWS OVERSEAS GROWTH INV F ICVC - EURO GROWTH F	AGOSTINI ANTONIO	116.940
1499		SCS NAVIGATOR FUND, LLC	ROSICA MASSIMO	112.287
637		SDA INTL EQUITY INDEX FD-WORLD	ROSICA MASSIMO	71.183
1362		SEASONS SERIES TRUST SA MULTI-MANAGED INT EQUITY PTF	AGOSTINI ANTONIO	33.294
1361		SEASONS SERIES TRUST SA PUTNAM ASSET ALL DIV GROWTH PTF	AGOSTINI ANTONIO	9.930
2548		SEI GL MASTER FD-THE SEI UK DI	AGOSTINI ANTONIO	32.793
2845		SEI INSTITUTIONAL INVESTMENTS TRUST WORLD EQUITY EX-US FUND	AGOSTINI ANTONIO	634.109
2827		SEI INSTITUTIONAL MANAGED TRUST MULTI-AS	AGOSTINI ANTONIO	16.512
2544		SEI INV (EUROPE) LIMITED	AGOSTINI ANTONIO	14.063
3401		SELECT INTERNATIONAL EQUITY MANAGED FUND	ROSICA MASSIMO	121.342
638		SELECT MARKET OPPORTUNITY MASTER ACCOUNT LLC	AGOSTINI ANTONIO	458
197		SEMPRA ENERGY PENSION MASTER TRUST	ROSICA MASSIMO	60.420

ASSEMBLEA ORDINARIA

10 MAGGIO 2018

Segreteria Societaria - Ufficio Titoli



Unica convocazione

Esito della votazione sul punto 4

Conferimento dell'incarico di revisione legale 2019-2027 - Proposta presentata dal Collegio Sindacale in via principale.

Elenco Favorevoli

SCHEDA	VPC	NOMINATIVO AZIONISTA	DELEGATO	NUMERO DI AZIONI TOTALE
1430		SENTRY INTERNATIONAL EQUITY INCOME PRIVATE TRUST	ROSICA MASSIMO	87.820
2587		SG ACTIONS ENERGIE	AGOSTINI ANTONIO	12
2588		SG ACTIONS EURO VALUE	AGOSTINI ANTONIO	311.979
2589		SG ACTIONS EUROPE	AGOSTINI ANTONIO	25.356
2591		SG ACTIONS EUROPE LARGE CAP	AGOSTINI ANTONIO	10
2580		SG ACTIONS EUROPE MULTIGESTION	AGOSTINI ANTONIO	13.856
2592		SG ACTIONS EUROPE SELECTION	AGOSTINI ANTONIO	13
2567		SG ACTIONS FRANCE LARGE CAP	AGOSTINI ANTONIO	24.515
2556		SG ACTIONS INTERNATIONALES	AGOSTINI ANTONIO	114.047
2590		SG ACTIONS MONDE	AGOSTINI ANTONIO	1.425
2579		SG DIVERSIFIE FRANCE 85 ACT	AGOSTINI ANTONIO	32.417
2554		SG DIVERSIFIE ISR	AGOSTINI ANTONIO	54.773
2594		SG VALOR ALPHA ACTIONS	AGOSTINI ANTONIO	158.020
1698		SGKB (LUX) FUND	AGOSTINI ANTONIO	2.279
252		SHELL PENSION TRUST	ROSICA MASSIMO	54.705
251		SHELL PENSION TRUST	ROSICA MASSIMO	83.829
3280		SHELL PENSIONS TRUST LIMITED AS TRUSTEE OF SHELL CONTRIBUTORY PENSION FUND	AGOSTINI ANTONIO	59.707
3281		SHELL PENSIONS TRUST LIMITED AS TRUSTEE OF SHELL CONTRIBUTORY PENSION FUND	AGOSTINI ANTONIO	160.109
3116		SHELL TRUST (BERMUDA) LIMITED AS TRUSTEE OF THE SHELL INTERNATIONAL PENSION FUND	AGOSTINI ANTONIO	35.621
3117		SHELL TRUST (BERMUDA) LTD AS TRUSTEE OF THE SHELL OVERSEAS CONTRIBUTORY PENSION FUND	AGOSTINI ANTONIO	160.792
3119		SHELL TRUST BERMUDA LTD AS TRUSTEE OF THE SHELL OVERSEAS CONTRIBUTORY PENSION FUND	AGOSTINI ANTONIO	50.811
461		SHERIFFS PENSION AND RELIEF FUND	AGOSTINI ANTONIO	9.400
2135		SHIMODA HOLDINGS, LLC	ROSICA MASSIMO	9.786

ASSEMBLEA ORDINARIA

10 MAGGIO 2018

Segreteria Societaria - Ufficio Titoli



Unica convocazione

Esito della votazione sul punto 4

Conferimento dell'incarico di revisione legale 2019-2027 - Proposta presentata dal Collegio Sindacale in via principale.

Elenco Favorevoli

SCHEDA	VPC	NOMINATIVO AZIONISTA	DELEGATO	NUMERO DI AZIONI TOTALE
3093		SHINKO GLOBAL EQUITY INDEX MOTHER FUND	AGOSTINI ANTONIO	4.038
732		SICAV AMUNDI ACTIONS EURO ISR	AGOSTINI ANTONIO	12
781		SICAV BBM V-FLEX	AGOSTINI ANTONIO	73.030
3479		SICAV C I P E C	ROSICA MASSIMO	14.000
3517		SICAV METISS	ROSICA MASSIMO	7.100
3473		SICAV MONT	ROSICA MASSIMO	20.000
3486		SICAV MONT	ROSICA MASSIMO	35.000
3019		SICAV UBS F OPP MONDE 10	AGOSTINI ANTONIO	5.200
785		SICAV UNIGESTION	AGOSTINI ANTONIO	80.000
1526		SIERRA/TEMPLETON INTERNATIONAL EQUITY TRUST	AGOSTINI ANTONIO	168.693
3108		SINGLE SELECT PLATFORM	AGOSTINI ANTONIO	243.796
1847		SIONNA CANADIAN BALANCED FUND	ROSICA MASSIMO	17.841
1433		SIONNA CANADIAN EQUITY FUND	ROSICA MASSIMO	22.874
1522		SIR DAVID TRENCH FUND FOR RECREATION	AGOSTINI ANTONIO	2.311
2892		SIVE	AGOSTINI ANTONIO	44.819
259		SLI GLOBAL ABSOLUTE RET STRATEGIES	AGOSTINI ANTONIO	3.952.272
260		SLI SICAV GBL FOCUSED STRATEGIES FD	AGOSTINI ANTONIO	241.523
3022		SODIUM 1	AGOSTINI ANTONIO	191.361
2573		SOGECAP LONG TERME N1 ACTIONS	AGOSTINI ANTONIO	30.618
3279		SOMERSET COUNTY COUNCIL PENSION FUND	AGOSTINI ANTONIO	72.105
2761		SONDERVERMOEGEN ALLIANZGI-FONDS VBE	AGOSTINI ANTONIO	94.940
2752		SONDERVERMOEGEN BAM	AGOSTINI ANTONIO	11.822
2760		SONDERVERMOEGEN BS-FONDS	AGOSTINI ANTONIO	12.776

ASSEMBLEA ORDINARIA

10 MAGGIO 2018

Segreteria Societaria - Ufficio Titoli



Unica convocazione

Esito della votazione sul punto 4

Conferimento dell'incarico di revisione legale 2019-2027 - Proposta presentata dal Collegio Sindacale in via principale.

Elenco Favorevoli

SCHEDA	VPC	NOMINATIVO AZIONISTA	DELEGATO	NUMERO DI AZIONI TOTALE
2768		SONDERVERMOEGEN RABW INTERNATIONAL	AGOSTINI ANTONIO	79.600
2751		SONDERVERMOEGEN DEVIF FONDS NR.50	AGOSTINI ANTONIO	150.000
2787		SONDERVERMOEGEN AEMV	AGOSTINI ANTONIO	41.955
2758		SONDERVERMOEGEN ALLIANZGI-FONDS DEW-CO	AGOSTINI ANTONIO	31.567
2757		SONDERVERMOEGEN ALLIANZGI-FONDS DHCO	AGOSTINI ANTONIO	10.968
2756		SONDERVERMOEGEN ALLIANZGI-FONDS DSW-CO	AGOSTINI ANTONIO	19.235
2774		SONDERVERMOEGEN APN-MF	AGOSTINI ANTONIO	108.250
2783		SONDERVERMOEGEN AVAW INKA	AGOSTINI ANTONIO	76.129
2784		SONDERVERMOEGEN AVAW INKA	AGOSTINI ANTONIO	116.812
2775		SONDERVERMOEGEN AVS-MF	AGOSTINI ANTONIO	14.158
2776		SONDERVERMOEGEN AVS-MF	AGOSTINI ANTONIO	39.103
2753		SONDERVERMOEGEN ELK INTERIM	AGOSTINI ANTONIO	2.645
2785		SONDERVERMOEGEN ELKB INKA	AGOSTINI ANTONIO	2.518
2790		SONDERVERMOEGEN FONDS STU	AGOSTINI ANTONIO	13.775
2794		SONDERVERMOEGEN HSBC Trinkaus AlphaScreen	AGOSTINI ANTONIO	20.600
2755		SONDERVERMOEGEN IMB	AGOSTINI ANTONIO	16.346
2750		SONDERVERMOEGEN INKA LUCK FONDS	AGOSTINI ANTONIO	12.609
2769		SONDERVERMOEGEN INKA OPRA FONDS	AGOSTINI ANTONIO	7.554
2782		SONDERVERMOEGEN LHTB INKA	AGOSTINI ANTONIO	12.050
2781		SONDERVERMOEGEN MAGDEBURG INKA	AGOSTINI ANTONIO	51.695
2778		SONDERVERMOEGEN MIR II INKA	AGOSTINI ANTONIO	8.250
2793		SONDERVERMOEGEN PKMF INKA	AGOSTINI ANTONIO	48.954
2780		SONDERVERMOEGEN RANW-II-INKA	AGOSTINI ANTONIO	50.575

ASSEMBLEA ORDINARIA

10 MAGGIO 2018

Segreteria Societaria - Ufficio Titoli



Unica convocazione

Esito della votazione sul punto 4

Conferimento dell'incarico di revisione legale 2019-2027 - Proposta presentata dal Collegio Sindacale in via principale.

Elenco Favorevoli

SCHEDA	VPC	NOMINATIVO AZIONISTA	DELEGATO	NUMERO DI AZIONI TOTALE
2777		SONDERVERMOGEN Speicherstadt INKA	AGOSTINI ANTONIO	1.950
2792		SONDERVERMOGEN TINIESA	AGOSTINI ANTONIO	37.386
2791		SONDERVERMOGEN TINIESA	AGOSTINI ANTONIO	73.400
2764		SONDERVERMOGEN TOSCA II	AGOSTINI ANTONIO	7.448
2779		SONDERVERMOGEN UKNRW INKA	AGOSTINI ANTONIO	5.300
1098		SONOMA COUNTY EMPLOYEES RETIREMENT ASSOCIATION	ROSICA MASSIMO	11.623
1771		SONOMA COUNTY EMPLOYEES RETIREMENT ASSOCIATION	ROSICA MASSIMO	90.568
1772		SONOMA COUNTY EMPLOYEES RETIREMENT ASSOCIATION	ROSICA MASSIMO	116.194
1563		SOUTH CALIF UTD FOOD & COMM WK UN & FOOD EMPL JOINT PENS TR F	ROSICA MASSIMO	324.050
3418		SOUTH YORKSHIRE PENSIONS AUTHORITY	AGOSTINI ANTONIO	354.000
2281		SOUTHERN CALIF UN FOOD & COMM WORK UNIONS & DRUG EMPL PENS F	ROSICA MASSIMO	43.037
3227		SOUTHERN COMPANY SYSTEM MASTER RETIREMEN	ROSICA MASSIMO	841.076
2030		SPARINVEST EUROPEAN VALUE	AGOSTINI ANTONIO	481.301
2031		SPARINVEST GLOBAL VALUE	AGOSTINI ANTONIO	128.342
2029		SPARINVEST POOL - EUROPE EQUITY	AGOSTINI ANTONIO	693.591
2089		SPARTAN GROUP TRUST FOR EMPLOYEE BENEFIT PLANS	AGOSTINI ANTONIO	220.209
236		SPARTAN INTL INDEX	AGOSTINI ANTONIO	3.808.334
1866		SPDR DJ EURO STOXX 50 ETF	ROSICA MASSIMO	3.846.348
1828		SPDR MSCI ACWI EX-US ETF	ROSICA MASSIMO	189.329
1386		SPDR MSCI ACWI IMI ETF	ROSICA MASSIMO	5.671
1387		SPDR MSCI EAFE STRATEGICFACTORS ETF	ROSICA MASSIMO	16.149
1388		SPDR MSCI WORLD QUALITY MIX ETF	ROSICA MASSIMO	519
1829		SPDR S&P WORLD (EX-US) ETF	ROSICA MASSIMO	337.513

ASSEMBLEA ORDINARIA

10 MAGGIO 2018

Segreteria Societaria - Ufficio Titoli



Unica convocazione

Esito della votazione sul punto 4

Conferimento dell'incarico di revisione legale 2019-2027 - Proposta presentata dal Collegio Sindacale in via principale.

Elenco Favorevoli

SCHEDA	VPC	NOMINATIVO AZIONISTA	DELEGATO	NUMERO DI AZIONI TOTALE
1346		SPDR S+P GLOBAL NATURAL RESOURCES ETF	ROSICA MASSIMO	986.015
1983		SPDR S+P WORLD EX AUSTRALIA FUND	ROSICA MASSIMO	7.662
1865		SPDR STOXX EUROPE 50 ETF	ROSICA MASSIMO	134.856
2531		SPIRIDIGLIOZZI GIANLUCA		611
379		SRP AQR	AGOSTINI ANTONIO	991
1872		SS BK AND TRUST COMPANY INV FUNDS FOR TAXEXEMPT RETIREMENT PL	ROSICA MASSIMO	74.472
1874		SS BK AND TRUST COMPANY INV FUNDS FOR TAXEXEMPT RETIREMENT PL	ROSICA MASSIMO	82.599
1636		SS BK AND TRUST COMPANY INV FUNDS FOR TAXEXEMPT RETIREMENT PL	ROSICA MASSIMO	123.952
1638		SS BK AND TRUST COMPANY INV FUNDS FOR TAXEXEMPT RETIREMENT PL	ROSICA MASSIMO	223.095
1632		SS BK AND TRUST COMPANY INV FUNDS FOR TAXEXEMPT RETIREMENT PL	ROSICA MASSIMO	244.500
1868		SS BK AND TRUST COMPANY INV FUNDS FOR TAXEXEMPT RETIREMENT PL	ROSICA MASSIMO	324.218
1629		SS BK AND TRUST COMPANY INV FUNDS FOR TAXEXEMPT RETIREMENT PL	ROSICA MASSIMO	335.676
1631		SS BK AND TRUST COMPANY INV FUNDS FOR TAXEXEMPT RETIREMENT PL	ROSICA MASSIMO	379.026
1870		SS BK AND TRUST COMPANY INV FUNDS FOR TAXEXEMPT RETIREMENT PL	ROSICA MASSIMO	2.176.563
1871		SS BK AND TRUST COMPANY INV FUNDS FOR TAXEXEMPT RETIREMENT PL	ROSICA MASSIMO	3.294.113
1867		SS BK AND TRUST COMPANY INV FUNDS FOR TAXEXEMPT RETIREMENT PL	ROSICA MASSIMO	4.657.133
1639		SS FTSE DEV COMPREHENSIVE FACTOR IND NON-LENDING COMMON TRU FD	ROSICA MASSIMO	30.624
1637		SSGA FTSE RAFI DEVELOPED 1000 INDEX NON-LENDING COMMON TR F	ROSICA MASSIMO	98.765
94		SSGA GLOBAL TEMC STRAT POOL	ROSICA MASSIMO	5.534
2373		SSGA GROSS ROLL UP UNIT TRUST	ROSICA MASSIMO	76.568
1633		SSGA INTERNATIONAL ALPHA NON-LENDING QP COMMON TRUST FUND	ROSICA MASSIMO	44.869
1785		SSGA INTERNATIONAL STOCK SELECTION FUND	ROSICA MASSIMO	281.798
1502		SSGA MSCI ACWI EX-USA INDEX NON-LENDING DAILY TRUST	ROSICA MASSIMO	54.881

ASSEMBLEA ORDINARIA

10 MAGGIO 2018

Segreteria Societaria - Ufficio Titoli



Unica convocazione

Esito della votazione sul punto 4

Conferimento dell'incarico di revisione legale 2019-2027 - Proposta presentata dal Collegio Sindacale in via principale.

Elenco Favorevoli

SCHEDA	VPC	NOMINATIVO AZIONISTA	DELEGATO	NUMERO DI AZIONI TOTALE
1641		SSGA MSCI EUROPE SCREENED INDEX NON-LENDING COMMON TRUST FUND	ROSICA MASSIMO	263.348
1634		SSGA RUSSELL FD GL EX-US INDEX NONLENDING QP COMMON TRUST FUND	ROSICA MASSIMO	98.998
1635		SSGA S+P GLB LARGEMIDCAP NAT RES INDEX NON-LEND QP COMM TR F	ROSICA MASSIMO	234.143
1515		SSGA SPDR ETFS EUROPE I PUBLIC LIMITED COMPANY	ROSICA MASSIMO	2.289
1514		SSGA SPDR ETFS EUROPE I PUBLIC LIMITED COMPANY	ROSICA MASSIMO	95.521
1516		SSGA SPDR ETFS EUROPE I PUBLIC LIMITED COMPANY	ROSICA MASSIMO	231.424
1518		SSGA SPDR ETFS EUROPE II PUBLIC LIMITED COMPANY	ROSICA MASSIMO	1.302
1517		SSGA SPDR ETFS EUROPE II PUBLIC LIMITED COMPANY	ROSICA MASSIMO	86.503
1519		SSGA SPDR ETFS EUROPE II PUBLIC LIMITED COMPANY	ROSICA MASSIMO	165.927
1520		SSGA SPDR ETFS EUROPE II PUBLIC LIMITED COMPANY	ROSICA MASSIMO	239.082
1521		SSGA SPDR ETFS EUROPE II PUBLIC LIMITED COMPANY	ROSICA MASSIMO	322.868
1951		SSTL LIONTRUST FUND PARTNERS LLP - LIONTRUST EURO INCOME FUND	AGOSTINI ANTONIO	152.038
1950		SSTL LIONTRUST FUND PARTNERS LLP-LIONTRUST EUR ENHANCED INC FD	AGOSTINI ANTONIO	47.668
1964		ST GEN RESERVE F OF THE MINISTRY FINANCE OF SULTANATE OF OMAN	AGOSTINI ANTONIO	86.930
201		ST PF UNILEVER POS SCREENING PANEUR	AGOSTINI ANTONIO	640.000
2234		ST. JOSEPH HEALTH SYSTEM	AGOSTINI ANTONIO	4.562
916		ST. SPOORWEGPFDS MANDAAT BLACKROCK	ROSICA MASSIMO	47.665
1510		STANDARD LIFE INV GLO ABS RETURN STRAT MASTER FUND LTD.	AGOSTINI ANTONIO	1.451.670
1511		STANDARD LIFE INVEST GLOBAL FOCUSED STRATEGIES MASTER FUND LTD	AGOSTINI ANTONIO	245.454
1512		STANDARD LIFE INVESTMENTS MULTI ASSET CLASS FUND LP	AGOSTINI ANTONIO	294.606
2983		STANDARD LIFE WEALTH INTERNATIONAL LTD	AGOSTINI ANTONIO	1.500
3750		STARFUND (ING IM)	AGOSTINI ANTONIO	700.000
1341		STATE FARM MUTUAL FUND TRUST, INTERNATIONAL INDEX FUND	ROSICA MASSIMO	50.497

ASSEMBLEA ORDINARIA

10 MAGGIO 2018

Segreteria Societaria - Ufficio Titoli



Unica convocazione

Esito della votazione sul punto 4

Conferimento dell'incarico di revisione legale 2019-2027 - Proposta presentata dal Collegio Sindacale in via principale.

Elenco Favorevoli

SCHEDA	VPC	NOMINATIVO AZIONISTA	DELEGATO	NUMERO DI AZIONI TOTALE
1103		STATE FARM VARIABLE PRODUCT TRUST, INTERNATIONAL EQ INDEX F	ROSICA MASSIMO	56.446
1802		STATE OF ALASKA RETIREMENT AND BENEFITS PLANS	ROSICA MASSIMO	104.504
1801		STATE OF ALASKA RETIREMENT AND BENEFITS PLANS	ROSICA MASSIMO	1.460.616
1252		STATE OF ALASKA RETIREMENT AND BENEFITS PLANS	AGOSTINI ANTONIO	239.554
3291		STATE OF CALIFORNIA MASTER TRUST	ROSICA MASSIMO	169.082
2212		STATE OF IDAHO ENDOWMENT FUND INVESTMENT BOARD	ROSICA MASSIMO	7.763
2213		STATE OF IDAHO ENDOWMENT FUND INVESTMENT BOARD	ROSICA MASSIMO	17.515
2063		STATE OF UTAH, SCHOOL AND INSTITUTIONAL TRUST FUNDS	AGOSTINI ANTONIO	56.459
8		STATE OF WISCONSIN INVESTMENT BOARD	AGOSTINI ANTONIO	97.039
11		STATE OF WISCONSIN INVESTMENT BOARD	AGOSTINI ANTONIO	238.781
9		STATE OF WISCONSIN INVESTMENT BOARD	AGOSTINI ANTONIO	726.674
10		STATE OF WISCONSIN INVESTMENT BOARD	AGOSTINI ANTONIO	793.168
3325		STATE OF WYOMING	ROSICA MASSIMO	134.294
3310		STATE OF WYOMING	AGOSTINI ANTONIO	144.643
1372		STATE STREET DISCIPLINED INTERNATIONAL EQUITY FUND	ROSICA MASSIMO	2.466
1645		STATE STREET GLOBAL ADVISORS LUXEMBOURG SICAV	ROSICA MASSIMO	12.126
1650		STATE STREET GLOBAL ADVISORS LUXEMBOURG SICAV	ROSICA MASSIMO	13.115
1649		STATE STREET GLOBAL ADVISORS LUXEMBOURG SICAV	ROSICA MASSIMO	15.719
1644		STATE STREET GLOBAL ADVISORS LUXEMBOURG SICAV	ROSICA MASSIMO	20.380
1648		STATE STREET GLOBAL ADVISORS LUXEMBOURG SICAV	ROSICA MASSIMO	21.168
1643		STATE STREET GLOBAL ADVISORS LUXEMBOURG SICAV	ROSICA MASSIMO	29.857
1646		STATE STREET GLOBAL ADVISORS LUXEMBOURG SICAV	ROSICA MASSIMO	88.337
1647		STATE STREET GLOBAL ADVISORS LUXEMBOURG SICAV	ROSICA MASSIMO	129.773

ASSEMBLEA ORDINARIA

10 MAGGIO 2018

Segreteria Societaria - Ufficio Titoli



Unica convocazione

Esito della votazione sul punto 4

Conferimento dell'incarico di revisione legale 2019-2027 - Proposta presentata dal Collegio Sindacale in via principale.

Elenco Favorevoli

SCHEDA	VPC	NOMINATIVO AZIONISTA	DELEGATO	NUMERO DI AZIONI TOTALE
1370		STATE STREET GLOBAL EQUITY EX-US INDEX PORTFOLIO ROSICA MASSIMO		220.818
1992		STATE STREET GLOBAL EQUITY FUND ROSICA MASSIMO		55.192
1979		STATE STREET GLOBAL INDEX PLUS TRUST ROSICA MASSIMO		67.992
1371		STATE STREET INTERNATIONAL DEVELOPED EQUITY INDEX PORTFOLIO ROSICA MASSIMO		513.252
1982		STATE STREET INTERNATIONAL EQUITIES INDEX TRUST ROSICA MASSIMO		106.339
1373		STATE STREET INTERNATIONAL VALUE SPOTLIGHT FUND ROSICA MASSIMO		3.791
1524		STATE STREET IRELAND UNIT TRUST ROSICA MASSIMO		21.074
1525		STATE STREET IRELAND UNIT TRUST ROSICA MASSIMO		75.896
1523		STATE STREET IRELAND UNIT TRUST ROSICA MASSIMO		174.458
1508		STATE STREET IRELAND UNIT TRUST ROSICA MASSIMO		300.647
1640		STATE STREET RAFI DEVELOP EX-US INDEX NON-LENDING COMMON TR FD ROSICA MASSIMO		20.991
1876		STATE STREET TOTAL RETURN V.I.S. FUND ROSICA MASSIMO		68.934
1958		STATE STREET TRUSTEES LIMITED ATF FP MITON INCOME FUND ROSICA MASSIMO		77.200
1933		STATE STREET TRUSTEES LTD ATF ABERDEEN CAPITAL TRUST AGOSTINI ANTONIO		10.702
2402		STATE TEACHERS RETIREMENT SYSTEM OF OHIO AGOSTINI ANTONIO		34.847
2401		STATE TEACHERS RETIREMENT SYSTEM OF OHIO AGOSTINI ANTONIO		1.538.513
2284		STATE UNIVERSITIES RETIREMENT SYSTEM ROSICA MASSIMO		72.300
2285		STATE UNIVERSITIES RETIREMENT SYSTEM ROSICA MASSIMO		172.290
2105		STATES OF JERSEY COMMON INVESTMENT FUND AGOSTINI ANTONIO		11.488
3534		STAUBLI 50 50 CREDIT MUTUEL FCPE ROSICA MASSIMO		5.000
3533		STAUBLI 80 20 CREDIT MUTUEL FCPE ROSICA MASSIMO		5.000
3381		STEADYHAND GLOBAL EQUITY FUND AGOSTINI ANTONIO		188.227
919		STG BEDRIJFSTAKPFDS V H AGOSTINI ANTONIO		30.069

ASSEMBLEA ORDINARIA

10 MAGGIO 2018

Segreteria Societaria - Ufficio Titoli



Unica convocazione

Esito della votazione sul punto 4

Conferimento dell'incarico di revisione legale 2019-2027 - Proposta presentata dal Collegio Sindacale in via principale.

Elenco Favorevoli

SCHEDA	VPC	NOMINATIVO AZIONISTA	DELEGATO	NUMERO DI AZIONI TOTALE
920		STG BPF VD DETAILHANDEL MND	BLACKROCK MSCI EMEA AGOSTINI ANTONIO	454.367
915		STG BPF VOOR HET LEVENSMID. BEDRIJF	IPM ROSICA MASSIMO	245.748
918		STG PFDS ACHMEA MANDAAT	BLACKROCK AGOSTINI ANTONIO	138.468
914		STG PFDS CORP EXPRESS MANDAAT	ALLIANCE CAPITA AGOSTINI ANTONIO	15.894
3067		STICHT BEDRIJ MEDIA PNO	AGOSTINI ANTONIO	185.534
1255		STICHTING BEDRIJFSPENSIOENFONDS VOOR HET	BAKKERSBEDRIJF AGOSTINI ANTONIO	42.551
1254		STICHTING BEDRIJFSPENSIOENFONDS VOOR HET	BAKKERSBEDRIJF AGOSTINI ANTONIO	179.141
2412		STICHTING BEDRIJFST VOOR HET BEROEPSVERVOER	OVER DE WEG ROSICA MASSIMO	674.565
2409		STICHTING BEDRIJFST VOOR HET SCHOONMAAK EN	GLAZ AGOSTINI ANTONIO	113.519
2410		STICHTING BEDRIJFSTAKPENSIOENFONDS ZORGVERZEKERAARS	AGOSTINI ANTONIO	131.311
2414		STICHTING DELA DEPOSITARY AND MANAGEMENT	AGOSTINI ANTONIO	127.355
2413		STICHTING DELA DEPOSITARY AND MANAGEMENT	AGOSTINI ANTONIO	237.170
1959		STICHTING F AND C MULTI MANAGER EUROPEAN EQUITY ACTIVE	AGOSTINI ANTONIO	214.728
2407		STICHTING FONDS 1818 TOT NUT VAN HET ALGEMEEN	AGOSTINI ANTONIO	6.839
2324		STICHTING HEINEKEN PENSIOENFONDS	ROSICA MASSIMO	477.108
639		STICHTING MN SERVICES AANDELENFONDS EUROPA.	AGOSTINI ANTONIO	236.781
3069		STICHTING PENSIOENFONDS AHOLD	AGOSTINI ANTONIO	149.944
2332		STICHTING PENSIOENFONDS APF	AGOSTINI ANTONIO	28.941
2411		STICHTING PENSIOENFONDS CAMPINA	AGOSTINI ANTONIO	1.202
1955		STICHTING PENSIOENFONDS CHEMOURS NEDERLAND	ROSICA MASSIMO	17.673
2327		STICHTING PENSIOENFONDS IBM NEDERLAND	AGOSTINI ANTONIO	15.479
2415		STICHTING PENSIOENFONDS ING	AGOSTINI ANTONIO	276.468
3282		STICHTING PENSIOENFONDS MEDISCH SPECIALI	AGOSTINI ANTONIO	117.014

ASSEMBLEA ORDINARIA

10 MAGGIO 2018

Segreteria Societaria - Ufficio Titoli



Unica convocazione

Esito della votazione sul punto 4

Conferimento dell'incarico di revisione legale 2019-2027 - Proposta presentata dal Collegio Sindacale in via principale.

Elenco Favorevoli

SCHEDA	VPC	NOMINATIVO AZIONISTA	DELEGATO	NUMERO DI AZIONI TOTALE
640		STICHTING PENSIOENFONDS METAAL	AGOSTINI ANTONIO	1.069.680
641		STICHTING PENSIOENFONDS METAAL EN T MN SERVICES	AGOSTINI ANTONIO	103.784
917		STICHTING PENSIOENFONDS OPENBAAR VERVOER	ROSICA MASSIMO	15.142
2328		STICHTING PENSIOENFONDS SAGITTARIUS	ROSICA MASSIMO	81.824
281		STICHTING PENSIOENFONDS UWV	AGOSTINI ANTONIO	258.564
2339		STICHTING PENSIOENFONDS VAN DE METALEKTRO (PME)	AGOSTINI ANTONIO	49.047
2338		STICHTING PENSIOENFONDS VAN DE METALEKTRO (PME)	AGOSTINI ANTONIO	373.149
2337		STICHTING PENSIOENFONDS VAN DE METALEKTRO (PME)	AGOSTINI ANTONIO	676.560
3315		STICHTING PENSIOENFONDS VOOR HUISARTSEN	AGOSTINI ANTONIO	159.273
643		STICHTING PGGM DEPOSITARY	AGOSTINI ANTONIO	30.465
642		STICHTING PGGM DEPOSITARY	AGOSTINI ANTONIO	1.454.051
644		STICHTING PGGM DEPOSITARY.	AGOSTINI ANTONIO	28.007
386		STICHTING RABOBANK PENSIOENFONDS	AGOSTINI ANTONIO	136.134
3276		STICHTING SHELL PENSIOENFONDS	AGOSTINI ANTONIO	147.918
3277		STICHTING SHELL PENSIOENFONDS	AGOSTINI ANTONIO	302.857
1960		STICHTING TRUST F AND C UNHEDGE	AGOSTINI ANTONIO	59.529
2064		STP NUCLEAR OPERATING COMPANY RETIREMENT TRUST	AGOSTINI ANTONIO	619
2334		STRATHCLYDE PENSION FUND	ROSICA MASSIMO	2.445.842
16		SUBSIDIZED SCHOOLS P FUND NORTHERN	ROSICA MASSIMO	52.506
3292		SUEBIA FONDS	ROSICA MASSIMO	208.409
3304		SUEBIA-UNIVERSAL-FONDS	ROSICA MASSIMO	16.636
2929		SUEWE COFONDS	AGOSTINI ANTONIO	50.000
2366		SUMMIT INVESTMENT FUNDS PLC	AGOSTINI ANTONIO	25.106

ASSEMBLEA ORDINARIA

10 MAGGIO 2018

Segreteria Societaria - Ufficio Titoli



Unica convocazione

Esito della votazione sul punto 4

Conferimento dell'incarico di revisione legale 2019-2027 - Proposta presentata dal Collegio Sindacale in via principale.

Elenco Favorevoli

SCHEDA	VPC	NOMINATIVO AZIONISTA	DELEGATO	NUMERO DI AZIONI TOTALE
2367		SUMMIT INVESTMENT FUNDS PLC	AGOSTINI ANTONIO	51.165
2364		SUMMIT MUTUAL FUNDS PUBLIC LIMITED COMPANY	AGOSTINI ANTONIO	9.029
2365		SUMMIT MUTUAL FUNDS PUBLIC LIMITED COMPANY	AGOSTINI ANTONIO	38.096
3701		SUN LIFE MFS DIVIDEND INCOME FUND	ROSICA MASSIMO	20.202
3699		SUN LIFE MFS LOW VOLATILY INTERNATION	ROSICA MASSIMO	2.214
3700		SUN LIFE MFS MONTHLY INCOME FUND	ROSICA MASSIMO	5.329
1360		SUNAMERICA SERIES TRUST MFS TOTAL RETURN PORTFOLIO	AGOSTINI ANTONIO	50.997
1359		SUNAMERICA SERIES TRUST SA FRANKLIN FOREIGN VALUE PORTFOLIO	AGOSTINI ANTONIO	907.015
1363		SUNAMERICA SERIES TRUST- SA BLACKROCK VCP GLO MUL ASSET PTF	AGOSTINI ANTONIO	15.795
1364		SUNAMERICA SERIES TRUST- SA SCHRODERS VCP GLO ALLOC PORTFOLIO	AGOSTINI ANTONIO	22.273
1997		SUNSUPER SUPERANNUATION FUND	ROSICA MASSIMO	6.074
1527		SUNSUPER SUPERANNUATION FUND	ROSICA MASSIMO	94.277
2000		SUNSUPER SUPERANNUATION FUND	ROSICA MASSIMO	159.262
1998		SUNSUPER SUPERANNUATION FUND	ROSICA MASSIMO	881.246
1999		SUNSUPER SUPERANNUATION FUND	AGOSTINI ANTONIO	51.783
3186		SUPERANNUATION FUNDS MANAGEMENT CORPORATION OF SOUTH AUSTRALIA	AGOSTINI ANTONIO	187.232
1528		SUPERVALU INC. MASTER INVESTMENT TRUST	AGOSTINI ANTONIO	12.831
905		SURAVENIR ACTIONS PROTECT	AGOSTINI ANTONIO	646.000
907		SURAVENIR ACTIONS PROTECT II	AGOSTINI ANTONIO	506.000
3293		SUZUKA INKA	ROSICA MASSIMO	63.860
3083		SWISS LIFE LUXEMBOURG SA	AGOSTINI ANTONIO	281
3081		SWISS LIFE LUXEMBOURG SA	AGOSTINI ANTONIO	3.104
3082		SWISS LIFE LUXEMBOURG SA	AGOSTINI ANTONIO	13.304

ASSEMBLEA ORDINARIA

10 MAGGIO 2018

Segreteria Societaria - Ufficio Titoli



Unica convocazione

Esito della votazione sul punto 4

Conferimento dell'incarico di revisione legale 2019-2027 - Proposta presentata dal Collegio Sindacale in via principale.

Elenco Favorevoli

SCHEDA	VPC	NOMINATIVO AZIONISTA	DELEGATO	NUMERO DI AZIONI TOTALE
3085		SWISS LIFE LUXEMBOURG SA	AGOSTINI ANTONIO	69.500
3086		SWISS LIFE LUXEMBOURG SA	AGOSTINI ANTONIO	87.261
3723		SWISS NATIONAL BANK	ROSICA MASSIMO	10.227.925
3724		SWISSCANTO FONDSLEITUNG AG	AGOSTINI ANTONIO	181.216
3725		SWISSCANTO FONDSLEITUNG AG	AGOSTINI ANTONIO	755.365
1117		SYLVAN PARTNERS, LLC	ROSICA MASSIMO	8.629
367		SYNGENTA UK PZENA	ROSICA MASSIMO	121.585
3255		T ROWE PRICE GLOBAL ALLOCATION FUND INC	AGOSTINI ANTONIO	2.611
3243		T ROWE PRICE INTERNATIONAL EQUITY INDEX	AGOSTINI ANTONIO	91.790
3364		T ROWE PRICE INTL CORE EQUITY TRUST	AGOSTINI ANTONIO	2.876
3804		T. ROWE PRICE FUNDS SICAV	AGOSTINI ANTONIO	8.238
3781		T. ROWE PRICE FUNDS SICAV	AGOSTINI ANTONIO	91.978
3780		T. ROWE PRICE FUNDS SICAV	AGOSTINI ANTONIO	560.158
3111		T. ROWE PRICE FUNDS SICAV	AGOSTINI ANTONIO	1.524
3230		T. ROWE PRICE INST.INTL. GROWTH EQ. FUND	AGOSTINI ANTONIO	301.741
3256		T. ROWE PRICE INT INC. EUROPEAN STOCK FU	AGOSTINI ANTONIO	1.350.831
3234		T. ROWE PRICE INTERNATIONAL CONCENTRATED	AGOSTINI ANTONIO	72.791
1061		T. ROWE PRICE INTL CONCENTRATED EQUITY POOL	AGOSTINI ANTONIO	1.531
3330		T. ROWE PRICE FUNDS OEIC - CONTINENTAL EU	AGOSTINI ANTONIO	1.727
1339		TANGERINE BALANCED GROWTH PORTFOLIO	ROSICA MASSIMO	30.238
1337		TANGERINE BALANCED INCOME PORTFOLIO	ROSICA MASSIMO	4.890
1338		TANGERINE BALANCED PORTFOLIO	ROSICA MASSIMO	34.274
1340		TANGERINE EQUITY GROWTH PORTFOLIO	ROSICA MASSIMO	31.324

ASSEMBLEA ORDINARIA

10 MAGGIO 2018

Segreteria Societaria - Ufficio Titoli



Unica convocazione

Esito della votazione sul punto 4

Conferimento dell'incarico di revisione legale 2019-2027 - Proposta presentata dal Collegio Sindacale in via principale.

Elenco Favorevoli

SCHEDA	VPC	NOMINATIVO AZIONISTA	DELEGATO	NUMERO DI AZIONI TOTALE
2131		TANYA AND CHARLES BRANDES FOUNDATION ROSICA MASSIMO		10.623
684		TASPLAN SUPERANNUATION FUND. AGOSTINI ANTONIO		236.169
1307		TAX - MANAGED INTERNATIONAL EQUITY PORTFOLIO AGOSTINI ANTONIO		14.674
2329		TAYSIDE PENSION FUND AGOSTINI ANTONIO		158.060
3176		TCORPIM INTERNATIONAL SHARE (UNHEDGED) F AGOSTINI ANTONIO		25.436
1064		TD EMERALD INTERNATIONAL EQUITYINDEX FUND AGOSTINI ANTONIO		570.854
1063		TD EMERALD LOW VOLATILITY GLBLEQTY NON-TAXABLE INVESTOR PFT AGOSTINI ANTONIO		27.140
1062		TD EMERALD LOW VOLATILITY GLOBAL EQUITY POOLED FUND TRUST AGOSTINI ANTONIO		33.531
1066		TD EUROPEAN INDEX FUND . AGOSTINI ANTONIO		19.617
1067		TD INTERNATIONAL EQUITY INDEX ETF AGOSTINI ANTONIO		2.400
1065		TD INTERNATIONAL INDEX FUND AGOSTINI ANTONIO		93.021
375		TEA BLACKROCK INC INTL ROSICA MASSIMO		587.333
1549		TEACHER RETIREMENT SYSTEM OF TEXAS AGOSTINI ANTONIO		12.945
1537		TEACHER RETIREMENT SYSTEM OF TEXAS AGOSTINI ANTONIO		14.359
1548		TEACHER RETIREMENT SYSTEM OF TEXAS AGOSTINI ANTONIO		24.055
1860		TEACHER RETIREMENT SYSTEM OF TEXAS AGOSTINI ANTONIO		39.754
1550		TEACHER RETIREMENT SYSTEM OF TEXAS AGOSTINI ANTONIO		42.820
1859		TEACHER RETIREMENT SYSTEM OF TEXAS AGOSTINI ANTONIO		58.475
1857		TEACHER RETIREMENT SYSTEM OF TEXAS AGOSTINI ANTONIO		131.904
1551		TEACHER RETIREMENT SYSTEM OF TEXAS AGOSTINI ANTONIO		416.084
1858		TEACHER RETIREMENT SYSTEM OF TEXAS AGOSTINI ANTONIO		1.400.000
689		TEACHER RETIREMENT SYSTEM OF TEXAS ALTERNATIVE RISK PREMIA (ARP) AGOSTINI ANTONIO		125.630
3131		TEACHERS' RETIREMENT SYSTEM OF THE CITY OF NEW YORK AGOSTINI ANTONIO		65.376

ASSEMBLEA ORDINARIA

10 MAGGIO 2018

Segreteria Societaria - Ufficio Titoli



Unica convocazione

Esito della votazione sul punto 4

Conferimento dell'incarico di revisione legale 2019-2027 - Proposta presentata dal Collegio Sindacale in via principale.

Elenco Favorevoli

SCHEDA	VPC	NOMINATIVO AZIONISTA	DELEGATO	NUMERO DI AZIONI TOTALE
3132		TEACHERS' RETIREMENT SYSTEM OF THE CITY OF NEW YORK	AGOSTINI ANTONIO	106.682
1104		TEACHERS' RETIREMENT SYSTEM OF THE STATE OF ILLINOIS	ROSICA MASSIMO	34.990
1776		TEACHERS' RETIREMENT SYSTEM OF THE STATE OF ILLINOIS	ROSICA MASSIMO	361.170
1775		TEACHERS' RETIREMENT SYSTEM OF THE STATE OF ILLINOIS	ROSICA MASSIMO	903.585
1105		TEACHERS' RETIREMENT SYSTEM OF THE STATE OF ILLINOIS	AGOSTINI ANTONIO	293.171
2286		TEACHERS'S RETIREMENT SYSTEM OF OKLAHOMA	AGOSTINI ANTONIO	247.738
3606		TELSTRA SUPERANNUATION SCHEME	ROSICA MASSIMO	388.551
3175		TELSTRA SUPERANNUATION SCHEME	AGOSTINI ANTONIO	28.349
3181		TEMPLETON EAFE DEVELOPED MARKETS FUND	AGOSTINI ANTONIO	200.874
3142		TEMPLETON EX-JAPAN GLOBAL EQUITY FUND LT	AGOSTINI ANTONIO	9.779
3223		TEMPLETON FOREIGN FUND	ROSICA MASSIMO	7.552.934
114		TEMPLETON GLOBAL BALANCED FUND	ROSICA MASSIMO	358.817
3199		TEMPLETON GLOBAL EQUITY TRUST	ROSICA MASSIMO	583.447
3198		TEMPLETON GLOBAL GROWTH FUND LIMITED	ROSICA MASSIMO	164.223
3257		TEMPLETON GLOBAL OPPORTUNITIES TRUST	ROSICA MASSIMO	195.591
3203		TEMPLETON GLOBAL STOCK TRUST	ROSICA MASSIMO	316.159
3197		TEMPLETON GLOBAL TRUST FUND	ROSICA MASSIMO	81.668
3169		TEMPLETON GROWTH FUND II LIMITED	AGOSTINI ANTONIO	6.358
3288		TEMPLETON GROWTH FUND INC.	ROSICA MASSIMO	13.163.395
3158		TEMPLETON GROWTH FUND, LTD.	AGOSTINI ANTONIO	638.150
3258		TEMPLETON INSTIT.FUNDS-INTL.EQUITY SERIE	ROSICA MASSIMO	2.684.985
3226		TEMPLETON INSTITUTIONAL FUNDS - GLOBAL E	ROSICA MASSIMO	179.243
1545		TEMPLETON INTERNATIONAL EQUITY FUND	ROSICA MASSIMO	1.277.932

ASSEMBLEA ORDINARIA

10 MAGGIO 2018

Segreteria Societaria - Ufficio Titoli



Unica convocazione

Esito della votazione sul punto 4

Conferimento dell'incarico di revisione legale 2019-2027 - Proposta presentata dal Collegio Sindacale in via principale.

Elenco Favorevoli

SCHEDA	VPC	NOMINATIVO AZIONISTA	DELEGATO	NUMERO DI AZIONI TOTALE
3160		TEMPLETON INTERNATIONAL EQUITY TRUST	AGOSTINI ANTONIO	403.980
3201		TEMPLETON INTERNATIONAL STOCK FUND	ROSICA MASSIMO	530.512
3200		TEMPLETON INTERNATIONAL STOCK TRUST	ROSICA MASSIMO	295.837
3204		TEMPLETON MASTER TRUST - SERIES 1	ROSICA MASSIMO	259.077
3245		TEMPLETON NVIT INTERNATIONAL VALUE FUND	ROSICA MASSIMO	176.169
645		TEMPLETON SELECT GLOBAL EQUITY FUND	ROSICA MASSIMO	5.475
3311		TEMPLETON WORLD FUND	ROSICA MASSIMO	5.225.004
1547		TENNESSEE CONSOLIDATED RETIREMENT SYSTEM	AGOSTINI ANTONIO	1.251.418
442		TENNESSEE VALLEY AUTHORITY RETIREMENT SYSTEM	AGOSTINI ANTONIO	80.580
1096		TERRONI GIUSEPPINA ALICE	TERRONI PIERRE	3.000
1095		TERRONI PIERRE		6.800
1428		TEXAS MUNICIPAL RETIREMENT SYSTEM	ROSICA MASSIMO	485.967
3623		TFL PENSION FUND	ROSICA MASSIMO	1.025.257
462		TGIT TEMPLETON GLOBAL BALANCED FUND	ROSICA MASSIMO	1.582.500
77		THE ALAIN LEGER FAMILY TRUST	ROSICA MASSIMO	20.410
187		THE AMERICAN UNIVERSITY IN CAIRO	ROSICA MASSIMO	3.725
1909		THE ARROWSTREET COMMON CONTRACTUAL FUND	AGOSTINI ANTONIO	33.070
1907		THE ARROWSTREET COMMON CONTRACTUAL FUND	AGOSTINI ANTONIO	295.879
1908		THE ARROWSTREET COMMON CONTRACTUAL FUND	AGOSTINI ANTONIO	580.649
430		THE BANK OF NEW YORK MELLON CORPORATION RETIREMENT PLANS MASTER TRUST	ROSICA MASSIMO	112.994
3147		THE BARCLAYS BANK UK RETIREMENT FUND	AGOSTINI ANTONIO	10.941
2326		THE BOARD OF THE PENSION PROTECTION FUND	AGOSTINI ANTONIO	86.507
3210		THE BOEING COMPANY EMPLOYEE RETIREMENT PLANS MASTER TRUST	ROSICA MASSIMO	689.051

ASSEMBLEA ORDINARIA

10 MAGGIO 2018

Segreteria Societaria - Ufficio Titoli



Unica convocazione

Esito della votazione sul punto 4

Conferimento dell'incarico di revisione legale 2019-2027 - Proposta presentata dal Collegio Sindacale in via principale.

Elenco Favorevoli

SCHEDA	VPC	NOMINATIVO AZIONISTA	DELEGATO	NUMERO DI AZIONI TOTALE
3179		THE BOEING COMPANY EMPLOYEE RETIREMENT PLANS MASTER TRUST	AGOSTINI ANTONIO	214.394
2037		THE BOEING COMPANY EMPLOYEES SAVINGS PLANS MASTER TRUST	ROSICA MASSIMO	313.867
2038		THE BOEING COMPANY EMPLOYEES SAVINGS PLANS MASTER TRUST	AGOSTINI ANTONIO	145.184
1016		THE CANADA LIFE ASSURANCE COMPANY	ROSICA MASSIMO	9.053
1015		THE CANADA LIFE ASSURANCE COMPANY	AGOSTINI ANTONIO	12.186
1014		THE CANADA LIFE ASSURANCE COMPANY	AGOSTINI ANTONIO	31.654
1017		THE CANADA LIFE ASSURANCE COMPANY	AGOSTINI ANTONIO	35.436
1013		THE CANADA LIFE ASSURANCE COMPANY	AGOSTINI ANTONIO	75.323
105		THE COMMONWEALTH FUND	AGOSTINI ANTONIO	1.536
264		THE EUROPEAN CENTRAL BANK	AGOSTINI ANTONIO	90.791
2350		THE EUROPEAN INVESTMENT TRUST PLC	AGOSTINI ANTONIO	1.076.016
1308		THE GABELLI EQUITY INCOME FUND	ROSICA MASSIMO	29.000
1309		THE GABELLI GLOBAL UTILITY & INCOME TRUST	ROSICA MASSIMO	1.000
14		THE GOVERNMENT EMPLOYEES PENSION FUND GEPF	AGOSTINI ANTONIO	94.527
3378		THE GREAT-WEST LIFE ASSURANCE COMPAN	AGOSTINI ANTONIO	99.155
1029		THE GREAT-WEST LIFE ASSURANCE COMPANY	ROSICA MASSIMO	35.060
1028		THE GREAT-WEST LIFE ASSURANCE COMPANY	AGOSTINI ANTONIO	18.371
1031		THE GREAT-WEST LIFE ASSURANCE COMPANY	AGOSTINI ANTONIO	21.234
1027		THE GREAT-WEST LIFE ASSURANCE COMPANY	AGOSTINI ANTONIO	43.823
1327		THE HARTFORD GLOBAL ALL- ASSET FUND	ROSICA MASSIMO	6.575
1326		THE HARTFORD GLOBAL REAL ASSET FUND	ROSICA MASSIMO	67.975
1323		THE HARTFORD INTERNATIONAL GROWTH FUND	ROSICA MASSIMO	133.283
1325		THE HARTFORD INTERNATIONAL VALUE FUND	ROSICA MASSIMO	2.607.118

ASSEMBLEA ORDINARIA

10 MAGGIO 2018

Segreteria Societaria - Ufficio Titoli



Unica convocazione

Esito della votazione sul punto 4

Conferimento dell'incarico di revisione legale 2019-2027 - Proposta presentata dal Collegio Sindacale in via principale.

Elenco Favorevoli

SCHEDA	VPC	NOMINATIVO AZIONISTA	DELEGATO	NUMERO DI AZIONI TOTALE
18		THE HARTFORD RETIREMENT PLAN TRUST FOR US EMPLOYEES	ROSICA MASSIMO	58.369
2211		THE HEALTH FOUNDATION	AGOSTINI ANTONIO	36.386
3206		THE INVESTMENT COMPANY OF AMERICA	ROSICA MASSIMO	11.785.561
2112		THE JBUT MASTER INVESTMENT PARTNERSHIP LLP	ROSICA MASSIMO	6.293
2061		THE MACKENZIE 1995 TRUST DTD JULY 21, 1995	AGOSTINI ANTONIO	34.570
95		THE MANUFACTURERS LIFE INSURANCE COMPANY	AGOSTINI ANTONIO	152.685
1219		THE MAS TR BK OF JAPAN,LTD.ATF GL BL RK CON FD K(FOR QII ONLY)	AGOSTINI ANTONIO	12.727
1233		THE MASTER TR BK OF JP LTD ATF INVESCO DEV COUNT EQ INDEX M F	AGOSTINI ANTONIO	257
3345		THE MASTER TRUST BANK OF JAPAN	ROSICA MASSIMO	12.982
3316		THE MASTER TRUST BANK OF JAPAN	ROSICA MASSIMO	74.670
3355		THE MASTER TRUST BANK OF JAPAN	ROSICA MASSIMO	115.935
3354		THE MASTER TRUST BANK OF JAPAN	ROSICA MASSIMO	173.627
3270		THE MASTER TRUST BANK OF JAPAN LTD	ROSICA MASSIMO	3.405.645
3286		THE MASTER TRUST BANK OF JAPAN LTD	AGOSTINI ANTONIO	3.267.664
3346		THE MASTER TRUST BANK OF JAPAN LTD	AGOSTINI ANTONIO	17.825
3271		THE MASTER TRUST BANK OF JAPAN LTD	AGOSTINI ANTONIO	2.877.171
2803		THE MASTER TRUST BANK OF JAPAN LTD	AGOSTINI ANTONIO	1.880
2804		THE MASTER TRUST BANK OF JAPAN LTD	AGOSTINI ANTONIO	3.399
2796		THE MASTER TRUST BANK OF JAPAN LTD	AGOSTINI ANTONIO	8.800
2815		THE MASTER TRUST BANK OF JAPAN LTD	AGOSTINI ANTONIO	11.933
2864		THE MASTER TRUST BANK OF JAPAN LTD	AGOSTINI ANTONIO	16.200
2838		THE MASTER TRUST BANK OF JAPAN LTD	AGOSTINI ANTONIO	24.758
2802		THE MASTER TRUST BANK OF JAPAN LTD	AGOSTINI ANTONIO	34.135

ASSEMBLEA ORDINARIA

10 MAGGIO 2018

Segreteria Societaria - Ufficio Titoli



Unica convocazione

Esito della votazione sul punto 4

Conferimento dell'incarico di revisione legale 2019-2027 - Proposta presentata dal Collegio Sindacale in via principale.

Elenco Favorevoli

SCHEDA	VPC	NOMINATIVO AZIONISTA	DELEGATO	NUMERO DI AZIONI TOTALE
3344		THE MASTER TRUST BANK OF JAPAN, LTD AS TRUSTEE FOR MORGAN STANLEY DEVELOPED	ROSICA MASSIMO	62.915
3272		THE MASTER TRUST BANK OF JAPAN, LTD AS TRUSTEE FOR MUTB400045796	AGOSTINI ANTONIO	3.352.560
3283		THE MASTER TRUST BANK OF JAPAN, LTD. AS TRUSTEE FOR MUTB400045792	ROSICA MASSIMO	2.828.086
1203		THE MASTER TRUST BK OF JP LTD: HITACHI FOREIGN EQ INDEX MF	ROSICA MASSIMO	51.141
1236		THE MASTER TRUST BK OF JP RE F RUSSELL INV (JP) INTL EQUITY F	ROSICA MASSIMO	13.445
1235		THE MASTER TRUST BK OF JP RE F RUSSELL INV (JP) INTL EQUITY F	ROSICA MASSIMO	31.660
1099		THE METHODIST HOSPITAL	ROSICA MASSIMO	124.373
647		THE NOMURA TRUST AND BANKING CO LTD	AGOSTINI ANTONIO	3.785
646		THE NOMURA TRUST AND BANKING CO LTD	AGOSTINI ANTONIO	51.366
2204		THE NORTHERN TRUST COMPANY SUB-ADVISED COLLECTIVE FUNDS TRUST	ROSICA MASSIMO	338.036
2203		THE NORTHERN TRUST COMPANY SUB-ADVISED COLLECTIVE FUNDS TRUST	AGOSTINI ANTONIO	91.500
1403		THE PRUDENTIAL INSURANCE COMPANY OF AMERICA	ROSICA MASSIMO	89.666
1404		THE PRUDENTIAL INSURANCE COMPANY OF AMERICA	ROSICA MASSIMO	115.451
1623		THE PRUDENTIAL INSURANCE COMPANY OF AMERICA	AGOSTINI ANTONIO	40.600
2153		THE PUBLIC INSTITUTION FOR SOCIAL SECURITY	ROSICA MASSIMO	129.315
2154		THE PUBLIC INSTITUTION FOR SOCIAL SECURITY	ROSICA MASSIMO	175.071
2155		THE PUBLIC INSTITUTION FOR SOCIAL SECURITY	ROSICA MASSIMO	258.548
2152		THE PUBLIC INSTITUTION FOR SOCIAL SECURITY	ROSICA MASSIMO	957.835
1291		THE REGENTS OF THE UNIVERSITY OF CALIFORNIA	AGOSTINI ANTONIO	25.568
1289		THE REGENTS OF THE UNIVERSITY OF CALIFORNIA	AGOSTINI ANTONIO	153.528
1287		THE REGENTS OF THE UNIVERSITY OF CALIFORNIA	AGOSTINI ANTONIO	281.153
1815		THE REGENTS OF THE UNIVERSITY OF CALIFORNIA	AGOSTINI ANTONIO	345.938
1290		THE REGENTS OF THE UNIVERSITY OF CALIFORNIA	AGOSTINI ANTONIO	460.237

ASSEMBLEA ORDINARIA

10 MAGGIO 2018

Segreteria Societaria - Ufficio Titoli



Unica convocazione

Esito della votazione sul punto 4

Conferimento dell'incarico di revisione legale 2019-2027 - Proposta presentata dal Collegio Sindacale in via principale.

Elenco Favorevoli

SCHEDA	VPC	NOMINATIVO AZIONISTA	DELEGATO	NUMERO DI AZIONI TOTALE
1288		THE REGENTS OF THE UNIVERSITY OF CALIFORNIA	AGOSTINI ANTONIO	659.166
1770		THE RETIREMENT ANN PL FOR EMPL OF THE ARMY&AIR FORCE EX SERV	ROSICA MASSIMO	143.223
3145		THE ROYAL BOROUGH OF WINDSOR AND MAIDENHEAD AS THEADMINISTERING AUTHORITY OF THE	AGOSTINI ANTONIO	455.249
441		THE STATE OF CONNECTICUT ACTING THROUGH ITS TREASURER	ROSICA MASSIMO	25.870
440		THE STATE OF CONNECTICUT ACTING THROUGH ITS TREASURER	AGOSTINI ANTONIO	249.769
438		THE STATE OF CONNECTICUT ACTING THROUGH ITS TREASURER	AGOSTINI ANTONIO	392.748
439		THE STATE OF CONNECTICUT ACTING THROUGH ITS TREASURER	AGOSTINI ANTONIO	583.187
1167		THE STATE OF NEVADA	ROSICA MASSIMO	1.245
1165		THE STATE OF NEVADA	ROSICA MASSIMO	3.311
1168		THE STATE OF NEVADA	ROSICA MASSIMO	4.859
1166		THE STATE OF NEVADA	ROSICA MASSIMO	5.026
3369		THE THALIDOMIDE CHILDRENS TRUST	ROSICA MASSIMO	27.929
2320		THE TM OVERSTONE UCITS EQUITY INCOME FUND	ROSICA MASSIMO	239.758
1942		THE TRUSTEES OF AMEC STAFF PENSION SCHEME	ROSICA MASSIMO	228.742
2006		THE TRUSTEES OF BP PENSION FUND	AGOSTINI ANTONIO	437.340
2333		THE TRUSTEES OF CHEVRON UK PENSION PLAN	ROSICA MASSIMO	20.339
1936		THE TRUSTEES OF CONOCOPHILLIPS PENSION PLAN	AGOSTINI ANTONIO	44.294
1961		THE TRUSTEES OF GOLDMAN SACHS UK RETIREMENT PLAN	AGOSTINI ANTONIO	2.960
1935		THE TRUSTEES OF STAGECOACH GROUP PENSION SCHEME	AGOSTINI ANTONIO	206.900
2323		THE TRUSTEES OF THE BT PENSION SCHEME	AGOSTINI ANTONIO	307.499
1971		THE TRUSTEES OF THE CARNEGIE TRUST FOR UNI OF SCOTLAND	AGOSTINI ANTONIO	208.566
1944		THE TRUSTEES OF THE GE UK PENSION COMMON INVESTMENT FUND	AGOSTINI ANTONIO	424.718
2237		THE TRUSTEES OF THE HENRY SMITH CHARITY	ROSICA MASSIMO	96.303

ASSEMBLEA ORDINARIA

10 MAGGIO 2018

Segreteria Societaria - Ufficio Titoli



Unica convocazione

Esito della votazione sul punto 4

Conferimento dell'incarico di revisione legale 2019-2027 - Proposta presentata dal Collegio Sindacale in via principale.

Elenco Favorevoli

SCHEDA	VPC	NOMINATIVO AZIONISTA	DELEGATO	NUMERO DI AZIONI TOTALE
648		THE TRUSTEES OF THE STANDARD LIFE SCHEME	ATTN DOUGLAS WILSON AGOSTINI ANTONIO	667.214
2325		THE TRUSTESS OF IBM PENSION PLAN	ROSICA MASSIMO	50.623
1840		THE UNIVERSAL INST F INC - GLOBAL STRATEGIST PORTFOLIO	AGOSTINI ANTONIO	1.280
107		THE UNIVERSITY COURT OF THE UNIVERSITY OF GLASGOW	AGOSTINI ANTONIO	17.144
1259		THE WALT DISNEY COMPANY RETIREMENT PLAN MASTER TRUST	AGOSTINI ANTONIO	42.972
2071		THE WALTON FAMILY FOUNDATION	AGOSTINI ANTONIO	134.541
1082		THE WAWANESA MUTUAL INSURANCE COMPANY	AGOSTINI ANTONIO	201.918
1583		THE WELLINGTON TR CO NAT ASS MULT COLLECTIVE INV F TRUST II	ROSICA MASSIMO	3.306
1584		THE WELLINGTON TR CO NAT ASS MULT COLLECTIVE INV F TRUST II	ROSICA MASSIMO	64.497
1851		THE WELLINGTON TR CO NAT ASS MULT COM ALPHA STRATEGIES PTF	ROSICA MASSIMO	153.846
1581		THE WELLINGTON TR COM NATIONAL ASS MULT COLLECT INV F TRUST	ROSICA MASSIMO	37.011
923		THINK CAPITAL ETF'S INZAKE ETF F	ROSICA MASSIMO	188.637
2826		THORNBURG GLOBAL INVESTMENT PLC	AGOSTINI ANTONIO	14.628
1215		THORNBURG INVESTMENT INCOME BUILDER FUND	ROSICA MASSIMO	16.927.752
1746		THRIFT SAVINGS PLAN	ROSICA MASSIMO	8.044.039
1332		TIFF INVESTMENT PROGRAM, INC - TIFF MULTI-ASSET FUND	AGOSTINI ANTONIO	43.591
1806		TIIA-CREF INTERNATIONAL EQUITY INDEX FUND	ROSICA MASSIMO	2.057.188
1546		TJ-NONQUALIFIED, LLC	ROSICA MASSIMO	89.709
2361		TM SANDITON EUROPEAN FUND	ROSICA MASSIMO	400.000
2362		TM SANDITON EUROPEAN SELECT FUND	ROSICA MASSIMO	100.000
2574		TOUCHSTONE STRATEGIC TRUST	ROSICA MASSIMO	24.681
2403		TOWERS WATSON COMMON CONTRACTUAL FUND	AGOSTINI ANTONIO	751.300
2568		TR&CUS SER BK-NIKKO CS GLOBAL	AGOSTINI ANTONIO	58.500

ASSEMBLEA ORDINARIA

10 MAGGIO 2018

Segreteria Societaria - Ufficio Titoli



Unica convocazione

Esito della votazione sul punto 4

Conferimento dell'incarico di revisione legale 2019-2027 - Proposta presentata dal Collegio Sindacale in via principale.

Elenco Favorevoli

SCHEDA	VPC	NOMINATIVO AZIONISTA	DELEGATO	NUMERO DI AZIONI TOTALE
1336		TRANSAMERICA AB DYNAMIC ALLOCATION VP	AGOSTINI ANTONIO	10.808
1331		TRANSAMERICA INTERNATIONAL EQUITY	AGOSTINI ANTONIO	3.611.715
1333		TRANSAMERICA INTERNATIONAL EQUITY INDEX VP	ROSICA MASSIMO	2.497
649		TRANSAMERICA LIFE INSURANCE COMPANY	ROSICA MASSIMO	45.135
1825		TRANSAMERICA MFS INTERNATIONAL EQUITY VP	ROSICA MASSIMO	336.398
1823		TRANSAMERICA TS+W INTERNATIONAL EQUITY VP	AGOSTINI ANTONIO	90.896
2238		TRINITY COLLEGE CAMBRIDGE	ROSICA MASSIMO	18.034
3718		TRUST & CUSTODY SERVICES BANK LTD AS TRUSTEE FOR PENSION INVESTMENT FUND TRUST NUM	AGOSTINI ANTONIO	48.227
3357		TRUST AND CUSTODY SERVICES BANK LIMITED	AGOSTINI ANTONIO	200.300
3685		TRUST AND CUSTODY SERVICES BANK LTD AS T	ROSICA MASSIMO	126.681
3715		TRUST E CUSTODY SERVICES BANK LTD	AGOSTINI ANTONIO	14.449
3716		TRUST E CUSTODY SERVICES BANK LTD	AGOSTINI ANTONIO	14.484
3717		TRUST E CUSTODY SERVICES BANK LTD	AGOSTINI ANTONIO	163.959
3714		TRUST E CUSTODY SERVICES BANK LTD	AGOSTINI ANTONIO	170.300
1769		TRUST FOR RETIR MED, DENT & LIFE INS ARMY&AIR FORCE EXCH	ROSICA MASSIMO	61.959
249		TS AND W COLLECTIVE INVESTMENT TRUST TS AND W INTERNATIONAL LARGE CAP EQUITY TRUST	AGOSTINI ANTONIO	603.400
308		TS AND W INTERNATIONAL LARGE CAP EQUITY FUND	AGOSTINI ANTONIO	174.200
650		TWO SIGMA EQUITY PORTFOLIO, LLC	AGOSTINI ANTONIO	12.720
2236		TYCO ELECTRONICS CORPORATION RETIREMENT SAVINGS AND INVES PLAN	AGOSTINI ANTONIO	23.033
86		U S BANK NATIONAL ASSOCIATION	AGOSTINI ANTONIO	8.779
82		U S BANK NATIONAL ASSOCIATION	AGOSTINI ANTONIO	2.607.366
1053		U.S.AND INTERNATIONAL EQUITY CLASS	AGOSTINI ANTONIO	6.866
1271		UAW RETIREE MEDICAL BENEFITS TRUST	AGOSTINI ANTONIO	8.841

ASSEMBLEA ORDINARIA

10 MAGGIO 2018

Segreteria Societaria - Ufficio Titoli



Unica convocazione

Esito della votazione sul punto 4

Conferimento dell'incarico di revisione legale 2019-2027 - Proposta presentata dal Collegio Sindacale in via principale.

Elenco Favorevoli

SCHEDA	VPC	NOMINATIVO AZIONISTA	DELEGATO	NUMERO DI AZIONI TOTALE
1303		UAW RETIREE MEDICAL BENEFITS TRUST AGOSTINI ANTONIO		13.040
1315		UAW RETIREE MEDICAL BENEFITS TRUST AGOSTINI ANTONIO		15.609
1269		UAW RETIREE MEDICAL BENEFITS TRUST AGOSTINI ANTONIO		44.296
1567		UAW RETIREE MEDICAL BENEFITS TRUST AGOSTINI ANTONIO		85.193
1568		UAW RETIREE MEDICAL BENEFITS TRUST AGOSTINI ANTONIO		106.225
1566		UAW RETIREE MEDICAL BENEFITS TRUST AGOSTINI ANTONIO		123.380
1564		UAW RETIREE MEDICAL BENEFITS TRUST AGOSTINI ANTONIO		124.494
1565		UAW RETIREE MEDICAL BENEFITS TRUST AGOSTINI ANTONIO		130.586
903		UBP ACTIONS EURO RENDEMENT AGOSTINI ANTONIO		50.688
1560		UBS (IRL) ETF PLC AGOSTINI ANTONIO		5.180
1561		UBS (IRL) ETF PLC AGOSTINI ANTONIO		21.062
1562		UBS (IRL) ETF PLC AGOSTINI ANTONIO		26.224
3768		UBS (IRL) INVESTOR SELECTION PLC 1 AGOSTINI ANTONIO		117.326
668		UBS (LUX) EQUITY SICAV AGOSTINI ANTONIO		17.473
677		UBS (LUX) EQUITY SICAV AGOSTINI ANTONIO		204.305
666		UBS (LUX) EQUITY SICAV AGOSTINI ANTONIO		772.376
669		UBS (LUX) EQUITY SICAV - GLOBAL HIGH DIVIDEND AGOSTINI ANTONIO		340.193
667		UBS (LUX) SICAV 1 AGOSTINI ANTONIO		7.535
660		UBS (LUX) SICAV 1 EMU EQUITIES ENHANCED (EUR) AGOSTINI ANTONIO		202.616
663		UBS (LUX) STRATEGY SICAV SAP DEFENSIVE (USD) AGOSTINI ANTONIO		25.447
665		UBS (LUX) STRATEGY SICAV SAP DYNAMIC (USD) AGOSTINI ANTONIO		21.077
664		UBS (LUX) STRATEGY SICAV SAP MEDIUM (USD) AGOSTINI ANTONIO		61.361
3216		UBS (US) GROUP TRUST AGOSTINI ANTONIO		99.301

ASSEMBLEA ORDINARIA

10 MAGGIO 2018

Segreteria Societaria - Ufficio Titoli



Unica convocazione

Esito della votazione sul punto 4

Conferimento dell'incarico di revisione legale 2019-2027 - Proposta presentata dal Collegio Sindacale in via principale.

Elenco Favorevoli

SCHEDA	VPC	NOMINATIVO AZIONISTA	DELEGATO	NUMERO DI AZIONI TOTALE
3222		UBS ASSET MANAGEMENT LIFE LTD	AGOSTINI ANTONIO	15.667
3136		UBS ASSET MANAGEMENT LIFE LTD	AGOSTINI ANTONIO	50.650
1710		UBS ETF	AGOSTINI ANTONIO	106
1709		UBS ETF	AGOSTINI ANTONIO	1.588
1707		UBS ETF	AGOSTINI ANTONIO	1.615
1711		UBS ETF	AGOSTINI ANTONIO	6.829
1708		UBS ETF	AGOSTINI ANTONIO	10.724
1712		UBS ETF	AGOSTINI ANTONIO	13.589
1706		UBS ETF	AGOSTINI ANTONIO	59.189
1705		UBS ETF-UBS-ETF DJ EURO STOXX 50	AGOSTINI ANTONIO	11.143
3221		UBS FTSE RAFI DEVELOPED 1000 INDEX FUND	AGOSTINI ANTONIO	143.065
674		UBS FUND MANAGEMENT (SWITZERLAND) AG.	AGOSTINI ANTONIO	557
673		UBS FUND MANAGEMENT (SWITZERLAND) AG.	AGOSTINI ANTONIO	492.938
675		UBS FUND MANAGEMENT (SWITZERLAND) AG.	AGOSTINI ANTONIO	1.221.756
672		UBS FUNDMANAGEMENT	AGOSTINI ANTONIO	4.737
3137		UBS GLOBAL ASSET MANAGEMENT LIFE LTD	AGOSTINI ANTONIO	154.075
3138		UBS GLOBAL ASSET MANAGEMENT LIFE LTD	AGOSTINI ANTONIO	405.475
3135		UBS GLOBAL ASSET MANAGEMENT LIFE LTD	AGOSTINI ANTONIO	907.465
661		UBS GLOBAL SOLUTIONS - GLOBAL EQUITIES EUR	AGOSTINI ANTONIO	27.808
662		UBS GLOBAL SOLUTIONS - GLOBAL EQUITIES II EUR	AGOSTINI ANTONIO	41.600
2002		UBS IQ MSCI EUROPE ETHICAL ETF	AGOSTINI ANTONIO	2.348
2001		UBS IQ MSCI WORLD EX AUSTRALIA ETHICAL ETF	AGOSTINI ANTONIO	2.122
2569		UF 6 A ACT	AGOSTINI ANTONIO	90.000

ASSEMBLEA ORDINARIA 10 MAGGIO 2018

Segreteria Societaria - Ufficio Titoli



Unica convocazione

Esito della votazione sul punto 4

Conferimento dell'incarico di revisione legale 2019-2027 - Proposta presentata dal Collegio Sindacale in via principale.

Elenco Favorevoli

SCHEDA	VPC	NOMINATIVO AZIONISTA	DELEGATO	NUMERO DI AZIONI TOTALE
272		UFJF MCM MSCI WORLD FD	AGOSTINI ANTONIO	34.469
443		UMC BENEFIT BOARD INC	ROSICA MASSIMO	151.119
3484		UNION EUROPE VALUE	ROSICA MASSIMO	445.000
2842		UNION LIFE INSURANCE COMPANY LTD	AGOSTINI ANTONIO	5.979
2288		UNION PACIFIC CORPORATION MASTER RETIREMENT TRUST	AGOSTINI ANTONIO	60.024
3002		UNISUPER	AGOSTINI ANTONIO	21.123
3001		UNISUPER	AGOSTINI ANTONIO	565.863
2160		UNIT NAT RELIEF AND WORKS AG FOR PALEST REF IN THE NEAR EAST	ROSICA MASSIMO	13.757
2287		UNITED FOOD AND COMM WORK UNION LOCAL 152 RET MEAT PENS PL	AGOSTINI ANTONIO	17.467
3698		UNITED STATES STEEL CORPORATION REPRESEN	AGOSTINI ANTONIO	3.007
1258		UNITED TECHNOLOGIES CORPORATION EMPLOYEE SAVINGS PLAN	ROSICA MASSIMO	182.606
864		UNIVERS CNP 1	AGOSTINI ANTONIO	250
1842		UNIVERSAL INVESTMENT FUNDS	ROSICA MASSIMO	75.510
2897		UNIVERSAL-OCO	AGOSTINI ANTONIO	80.000
3100		UNIVERSE THE CMI GLOBAL NETWORK FUND	AGOSTINI ANTONIO	18.249
3622		UNIVERSITIES SUPERANNUATION SCHEME	AGOSTINI ANTONIO	390.191
1079		UNIVERSITY OF GUELPH FOREIGN PROPERTY TRUST	AGOSTINI ANTONIO	64.946
2422		UNIVEST	AGOSTINI ANTONIO	48.189
254		UPMC BASIC RETIREMENT PLAN MASTER TRUST	ROSICA MASSIMO	38.819
253		UPMC HEALTH SYSTEM TRUST	ROSICA MASSIMO	66.303
444		UPS GROUP TRUST	ROSICA MASSIMO	59.877
445		UPS GROUP TRUST	ROSICA MASSIMO	105.739
115		US BANK NATIONAL ASSOCIATION	AGOSTINI ANTONIO	23.766

ASSEMBLEA ORDINARIA

10 MAGGIO 2018

Segreteria Societaria - Ufficio Titoli



Unica convocazione

Esito della votazione sul punto 4

Conferimento dell'incarico di revisione legale 2019-2027 - Proposta presentata dal Collegio Sindacale in via principale.

Elenco Favorevoli

SCHEDA	VPC	NOMINATIVO AZIONISTA	DELEGATO	NUMERO DI AZIONI TOTALE
329		US BK DUNHAM INTERNATL STOCK FUND	AGOSTINI ANTONIO	31.266
1080		US STEEL CANADA INC MASTER TRUST	AGOSTINI ANTONIO	88.479
1081		US STEEL CANADA INC MASTER TRUST	AGOSTINI ANTONIO	137.842
1190		USAA INTERNATIONAL FUND	AGOSTINI ANTONIO	760.293
1188		USAA INTERNATIONAL FUND	AGOSTINI ANTONIO	1.639.296
2243		USAA MASTER TRUST (PENSION AND RSP)	AGOSTINI ANTONIO	3.862
1189		USAA MUTUAL FUNDS TRUST - USAA CAPITAL GROWTH FUND	AGOSTINI ANTONIO	305.917
330		USBK AHAI RHUMBLINE ADVISERS	AGOSTINI ANTONIO	7.827
332		USBK AMERICAN HEART ASSOCIATION INC	AGOSTINI ANTONIO	3.220
81		USBK BBIFF MONDRAIN INVST PTPS LTD	ROSICA MASSIMO	2.127.049
331		USBK PSRS CITY ST LOUIS ATIVO	ROSICA MASSIMO	6.900
83		USBK REGIONAL TRANSPORTATION DSPP	AGOSTINI ANTONIO	3.393
44		USMIA GLOBAL EQUITY	ROSICA MASSIMO	10.005
2289		UTAH STATE RETIREMENT SYSTEMS	ROSICA MASSIMO	371.414
377		UTC ACADIAN ASSET MGMT	AGOSTINI ANTONIO	48.779
376		UTC EDHEC BLACKROCK UNITED TECHNOLOGIES CORPORATION MASTER RETIREMENT	ROSICA MASSIMO	4.964
2786		VAD INKA	AGOSTINI ANTONIO	107.700
1622		VAILSBURG FUND LLC	ROSICA MASSIMO	32.210
3300		VALENCIA INKA	ROSICA MASSIMO	7.085
3301		VALENCIA INKA	ROSICA MASSIMO	31.247
721		VALIANT AKTIEN EUROP	AGOSTINI ANTONIO	38.981
1816		VALIC COMPANY I - FOREIGN VALUE FUND	AGOSTINI ANTONIO	904.304
1817		VALIC COMPANY I - GLOBAL STRATEGY FUND	AGOSTINI ANTONIO	211.893

ASSEMBLEA ORDINARIA

10 MAGGIO 2018

Segreteria Societaria - Ufficio Titoli



Unica convocazione

Esito della votazione sul punto 4

Conferimento dell'incarico di revisione legale 2019-2027 - Proposta presentata dal Collegio Sindacale in via principale.

Elenco Favorevoli

SCHEDA	VPC	NOMINATIVO AZIONISTA	DELEGATO	NUMERO DI AZIONI TOTALE
3536		VALOR ACTIONS	ROSICA MASSIMO	18.000
2147		VALUEQUEST PARTNERS LLC	ROSICA MASSIMO	4.908
150		VANECK VECTORS NATURAL RESOURCE ETF	ROSICA MASSIMO	31.705
113		VANECK VECTORS UCITS ETFS PLC	ROSICA MASSIMO	632
1571		VANGUARD DEVEL ALL-CAP EX NORTH AMERICA EQT IND POOLED FUND	ROSICA MASSIMO	3.414
2798		VANGUARD DEVELOPED MARKETS INDEX FUND	AGOSTINI ANTONIO	13.838.099
2817		VANGUARD ENERGY FUND	AGOSTINI ANTONIO	515.331
2797		VANGUARD EUROPEAN STOCK INDEX FUND	AGOSTINI ANTONIO	5.966.493
3287		VANGUARD FID COMPANY EUROPEAN STOCK INDE	ROSICA MASSIMO	146.910
2816		VANGUARD FTSE ALL-WORLD EX US INDEX FUND	AGOSTINI ANTONIO	4.292.097
1570		VANGUARD FTSE DEVELOPED ALL CAP EX NORTH AMERICA INDEX ETF	ROSICA MASSIMO	62.372
1569		VANGUARD FTSE DEVELOPED EUROPE ALL CAP INDEX ETF	ROSICA MASSIMO	53.623
1577		VANGUARD FTSE DEVELOPED EUROPE INDEX ETF	ROSICA MASSIMO	7.519
2869		VANGUARD FUNDS PLC	AGOSTINI ANTONIO	1.037
2843		VANGUARD FUNDS PLC	AGOSTINI ANTONIO	10.257
2858		VANGUARD FUNDS PLC	AGOSTINI ANTONIO	11.122
2868		VANGUARD FUNDS PLC	AGOSTINI ANTONIO	14.811
2849		VANGUARD FUNDS PLC	AGOSTINI ANTONIO	83.372
2822		VANGUARD FUNDS PLC	AGOSTINI ANTONIO	105.747
2857		VANGUARD FUNDS PLC	AGOSTINI ANTONIO	465.639
2850		VANGUARD FUNDS PLC	AGOSTINI ANTONIO	530.807
1572		VANGUARD GLOBAL MINIMUM VOLATILITY ETF	ROSICA MASSIMO	8.988
3174		VANGUARD GLOBAL MINIMUM VOLATILITY FUND	AGOSTINI ANTONIO	7.389

ASSEMBLEA ORDINARIA

10 MAGGIO 2018

Segreteria Societaria - Ufficio Titoli



Unica convocazione

Esito della votazione sul punto 4

Conferimento dell'incarico di revisione legale 2019-2027 - Proposta presentata dal Collegio Sindacale in via principale.

Elenco Favorevoli

SCHEDA	VPC	NOMINATIVO AZIONISTA	DELEGATO	NUMERO DI AZIONI TOTALE
3162		VANGUARD GLOBAL QUANTITATIVE EQUITY FUND	AGOSTINI ANTONIO	950
1573		VANGUARD GLOBAL VALUE FACTOR ETF	ROSICA MASSIMO	2.375
3205		VANGUARD INTERNATIONAL SHARE INDEX FUND	ROSICA MASSIMO	727.954
3166		VANGUARD INTERNATIONAL SHARE INDEX FUND	AGOSTINI ANTONIO	61.280
3358		VANGUARD INTERNATIONAL VALUE FUND 1	ROSICA MASSIMO	5.275.379
292		VANGUARD INTL HIGH DIV YLD INDEX FD	ROSICA MASSIMO	264.493
1975		VANGUARD INV F ICVC-VANGUARD FTSE DEV EUROPE EX-UK EQ INDEX F	ROSICA MASSIMO	788.281
1974		VANGUARD INV FDS ICVC-VANG FTSE DEV WOR LD EX - UK EQT IND FD	ROSICA MASSIMO	370.635
1976		VANGUARD INV FUNDS ICVC-VANGUARD FTSE GLOB ALL CAP IND FUND	ROSICA MASSIMO	3.405
2831		VANGUARD INVESTMENT SERIES PLC	AGOSTINI ANTONIO	77.174
2830		VANGUARD INVESTMENT SERIES PLC	AGOSTINI ANTONIO	382.298
2832		VANGUARD INVESTMENT SERIES PLC	AGOSTINI ANTONIO	694.761
2829		VANGUARD INVESTMENT SERIES PLC	AGOSTINI ANTONIO	1.037.770
2828		VANGUARD INVESTMENT SERIES PLC	AGOSTINI ANTONIO	1.326.359
1580		VANGUARD INVESTMENTS COMMON CONTRACTUAL FUND	ROSICA MASSIMO	29.933
1578		VANGUARD INVESTMENTS COMMON CONTRACTUAL FUND	ROSICA MASSIMO	68.448
1575		VANGUARD INVESTMENTS COMMON CONTRACTUAL FUND	ROSICA MASSIMO	136.430
1579		VANGUARD INVESTMENTS II COMMON CONTRACTUAL FUND	ROSICA MASSIMO	74.918
1574		VANGUARD INVESTMENTS II COMMON CONTRACTUAL FUND	ROSICA MASSIMO	75.526
1576		VANGUARD INVESTMENTS II COMMON CONTRACTUAL FUND	ROSICA MASSIMO	110.989
3284		VANGUARD TOTAL INTERNATIONAL STOCK INDEX FUND	ROSICA MASSIMO	33.960.992
2814		VANGUARD TOTAL WORLD STOCK INDEX FUND	AGOSTINI ANTONIO	787.166
3313		VANTAGETRUST III MASTER COLLECTIVE INVESTMENT FUNDS TRUST	ROSICA MASSIMO	972.916

ASSEMBLEA ORDINARIA

10 MAGGIO 2018

Segreteria Societaria - Ufficio Titoli



Unica convocazione

Esito della votazione sul punto 4

Conferimento dell'incarico di revisione legale 2019-2027 - Proposta presentata dal Collegio Sindacale in via principale.

Elenco Favorevoli

SCHEDA	VPC	NOMINATIVO AZIONISTA	DELEGATO	NUMERO DI AZIONI TOTALE
3312		VANTAGETRUST III MASTER COLLECTIVE INVESTMENT FUNDS TRUST	AGOSTINI ANTONIO	139.078
2848		VARIABLE INSURANCE PRODUCTS FUND II: INTERNATIONAL INDEX PORTFOLIO	AGOSTINI ANTONIO	1.595
3149		VARIABLE PORTFOLIO-DFA INTER.VALUE FUND	AGOSTINI ANTONIO	104.629
404		VEBA PARTNERSHIP N L P	AGOSTINI ANTONIO	847
2418		VERDIPAPIRFONDET KLP AKSJEEUROPA INDEKS 1	AGOSTINI ANTONIO	155.392
2417		VERDIPAPIRFONDET KLP AKSJEGLOBAL INDEX 1	AGOSTINI ANTONIO	391.104
3365		VERMONT PENSION INVESTMENT COMMITTEE	AGOSTINI ANTONIO	255.169
3306		VGX POOLFONDS PA1	AGOSTINI ANTONIO	26.113
3305		VGX POOLFONDS PA1	AGOSTINI ANTONIO	107.772
3370		VIA RAIL CANADA INC MASTER TRUST	AGOSTINI ANTONIO	43.000
679		VICTORIAN SUPERANNUATION FUND	AGOSTINI ANTONIO	86.524
651		VICTORY CEMP MARKET NEUTRAL INCOME FUND	AGOSTINI ANTONIO	6.932
652		VICTORYSHARES DEVELOPED ENHANCED VOLATILITY WTD INDEX ETF	AGOSTINI ANTONIO	30.243
653		VICTORYSHARES INTERNATIONAL HIGHDIV VOLATILITY WTD INDEX ETF	AGOSTINI ANTONIO	33.549
654		VICTORYSHARES INTERNATIONAL VOLATILITY WTD INDEX ETF	AGOSTINI ANTONIO	3.691
3074		VILLIERS ACTIONS EUROPE SYST BFT QUONIAM	AGOSTINI ANTONIO	181.096
888		VILLIERS ALTO	AGOSTINI ANTONIO	98.653
360		VIRGINIA RETIREMENT SYSTEM	AGOSTINI ANTONIO	421.292
359		VIRGINIA RETIREMENT SYSTEM	AGOSTINI ANTONIO	556.880
848		VOCATION MARCHE ARIANESPACE CONSEIL DE SURVEILLANCE DU FCP	AGOSTINI ANTONIO	5.006
3105		VONTOBEL FONDS SERVICES AG	AGOSTINI ANTONIO	50.000
3104		VONTOBEL FUND CH SUSTAINABLE BALANCED AL	AGOSTINI ANTONIO	9.300
3102		VONTOBEL FUND II	AGOSTINI ANTONIO	23.900

ASSEMBLEA ORDINARIA

10 MAGGIO 2018

Segreteria Societaria - Ufficio Titoli



Unica convocazione

Esito della votazione sul punto 4

Conferimento dell'incarico di revisione legale 2019-2027 - Proposta presentata dal Collegio Sindacale in via principale.

Elenco Favorevoli

SCHEDA	VPC	NOMINATIVO AZIONISTA	DELEGATO	NUMERO DI AZIONI TOTALE
186		VOYA EURO STOXX 50 INDEX PORTFOLIO	ROSICA MASSIMO	322.774
184		VOYA GL EQUITY DIV AND PREMIUM OP	ROSICA MASSIMO	362.887
183		VOYA GLOBAL EQUITY DIVIDEND FUND	ROSICA MASSIMO	35.386
406		VOYA INTERNATIONAL CORE FUND	ROSICA MASSIMO	25.778
185		VOYA INTERNATIONAL INDEX PORTFOLIO	ROSICA MASSIMO	283.790
46		VOYA INVESTMENT MANAGEMENT CO LLC	AGOSTINI ANTONIO	4.354
182		VY TEMPLETON FOREIGN EQTY PORT	ROSICA MASSIMO	571.066
116		VY TEMPLETON GLOBAL GROWTH PORTFOLIO	ROSICA MASSIMO	190.871
3419		Veritas Global Equity Income Fund	AGOSTINI ANTONIO	1.904.300
2070		W.K. KELLOGG FOUNDATION	ROSICA MASSIMO	16.100
1599		WASHINGTON STATE INVESTMENT BOARD	ROSICA MASSIMO	32.691
1595		WASHINGTON STATE INVESTMENT BOARD	ROSICA MASSIMO	901.175
1596		WASHINGTON STATE INVESTMENT BOARD	ROSICA MASSIMO	3.061.036
1598		WASHINGTON STATE INVESTMENT BOARD	AGOSTINI ANTONIO	172.626
1597		WASHINGTON STATE INVESTMENT BOARD	AGOSTINI ANTONIO	2.200.887
2862		WELL TC NAM CONTRARIAN VALUE PORTFOLIO	AGOSTINI ANTONIO	621.032
2852		WELLING TRUST COMP NAT ASSOC MULTIP COMM	AGOSTINI ANTONIO	725.952
1850		WELLINGTON DIVERSIFIED INFLATION HEDGES FUND	ROSICA MASSIMO	118.481
267		WELLINGTON DIVERSIFIED INTL	ROSICA MASSIMO	1.273.140
1624		WELLINGTON MANAGEMENT FUNDS (IRELAND) PLC	ROSICA MASSIMO	3.184
1582		WELLINGTON TR CO, NAT ASS M. COMM.TR.FDS TR GL. NAT RES. PTF	ROSICA MASSIMO	19.380
2825		WELLINGTON TRUST COMPANY, NATIONAL ASSOC	AGOSTINI ANTONIO	14.603
1589		WELLS FARGO ADVANTAGE INFLATION-PROTECTED BOND PORTFOLIO	AGOSTINI ANTONIO	33.641

ASSEMBLEA ORDINARIA

10 MAGGIO 2018

Segreteria Societaria - Ufficio Titoli



Unica convocazione

Esito della votazione sul punto 4

Conferimento dell'incarico di revisione legale 2019-2027 - Proposta presentata dal Collegio Sindacale in via principale.

Elenco Favorevoli

SCHEDA	VPC	NOMINATIVO AZIONISTA	DELEGATO	NUMERO DI AZIONI TOTALE
1590		WELLS FARGO ALTERNATIVE STRATEGIES FUND	AGOSTINI ANTONIO	9.944
1585		WELLS FARGO BK DECL OF TR EST INV FUNDS FOR EMPLOYEE BEN TR	AGOSTINI ANTONIO	76.169
1587		WELLS FARGO DIVERSIFIED INTERNATIONAL FUND	AGOSTINI ANTONIO	59.326
1131		WELLS FARGO GLOBAL DIVIDEND OPPORTUNITY FUND	AGOSTINI ANTONIO	50.000
1588		WELLS FARGO INTERNATIONAL EQUITY FUND	AGOSTINI ANTONIO	740.878
2550		WELLS FARGO LUX WORLDWIDE FD	AGOSTINI ANTONIO	30.073
1586		WELLS FARGO VT INTERNATIONAL EQUITY FUND	AGOSTINI ANTONIO	142.539
3420		WEST YORKSHIRE PENSION FUND	AGOSTINI ANTONIO	500.000
1779		WESTERN METAL INDUSTRY PENSION	ROSICA MASSIMO	89.057
1994		WESTPAC INTERNATIONAL SHARE INDEX TRUST	AGOSTINI ANTONIO	167.934
3153		WESTPAC WHOLESALE UNHEDGED INT SHARE FUN	AGOSTINI ANTONIO	57.555
3154		WESTPAC WHOLESALE UNHEDGED INT SHARE FUN	AGOSTINI ANTONIO	65.217
257		WF AND CO CASH PLN MONDN INV PT	ROSICA MASSIMO	424.446
53		WF FAIMT STATE STREET GLOBAL SERV	AGOSTINI ANTONIO	39.542
256		WF KNIGHTS OF COLUMBUS MAST TR SSGA	ROSICA MASSIMO	26.648
255		WF VALERO ENERGY CORP PENS PLANBR	ROSICA MASSIMO	184.199
2331		WHEELS COMMON INVESTMENT FUND	ROSICA MASSIMO	5.429
2330		WHEELS COMMON INVESTMENT FUND	ROSICA MASSIMO	83.401
2999		WHOLESALE GLOBAL EQUITY INDEX FD UNHEDGE	AGOSTINI ANTONIO	10.578
3006		WHOLESALE UNIT TRUST GLOBAL SHARES F 4	AGOSTINI ANTONIO	151.940
3004		WHOLESALE UNIT TRUST MSCI GLOB INDEX SHS	AGOSTINI ANTONIO	24.441
240		WHTF WCTC PZENA	ROSICA MASSIMO	55.250
2735		WIF- EUROPE OPPORTUNITIES	AGOSTINI ANTONIO	66.000

ASSEMBLEA ORDINARIA

10 MAGGIO 2018

Segreteria Societaria - Ufficio Titoli



Unica convocazione

Esito della votazione sul punto 4

Conferimento dell'incarico di revisione legale 2019-2027 - Proposta presentata dal Collegio Sindacale in via principale.

Elenco Favorevoli

SCHEDA	VPC	NOMINATIVO AZIONISTA	DELEGATO	NUMERO DI AZIONI TOTALE
2734		WIF-EUROPE DISCOVERY FUND	AGOSTINI ANTONIO	78.900
1335		WILLIAM BLAIR INTERNATIONAL SYSTEMATIC RESEARCH FUND LLC	AGOSTINI ANTONIO	2.790
1334		WILLIAM BLAIR SYSTEMATIC INTERNATIONAL LARGE CAP CORE FUND LLC	AGOSTINI ANTONIO	1.900
69		WILM MULTI MGR ALT FD ANALYTIC INV	AGOSTINI ANTONIO	17.565
147		WILM MULTI MGR FD JO HAMBRO	ROSICA MASSIMO	252.600
146		WILMINGTON MULTIMANAGER INTERNATIONAL FUND	AGOSTINI ANTONIO	82.355
1612		WILMINGTON TRUST, NATIONAL ASSOCIATION	ROSICA MASSIMO	101.109
1592		WILMINGTON TRUST, NATIONAL ASSOCIATION	ROSICA MASSIMO	138.575
1611		WILMINGTON TRUST, NATIONAL ASSOCIATION	ROSICA MASSIMO	250.882
1601		WILMINGTON TRUST, NATIONAL ASSOCIATION	ROSICA MASSIMO	590.770
1593		WILMINGTON TRUST, NATIONAL ASSOCIATION	AGOSTINI ANTONIO	29.548
2290		WILSHIRE INTERNATIONAL EQUITY FUND	ROSICA MASSIMO	73.559
1083		WINDWISE MSCI EAFE INDEX NON-LENDING, FUND FOR EXEMPT ORG.	ROSICA MASSIMO	124.680
1602		WISDOMTREE DYNAMIC CURRENCY HEDGED EUROPE EQUITY FUND	AGOSTINI ANTONIO	21.648
1603		WISDOMTREE DYNAMIC CURRENCY HEDGED INTRNL EQUITY FUND	AGOSTINI ANTONIO	137.723
1610		WISDOMTREE EUROPE LOCAL RECOVERY FUND	AGOSTINI ANTONIO	12.350
1604		WISDOMTREE GLOBAL EX-MEXICO EQUITY FUND	AGOSTINI ANTONIO	27.841
1607		WISDOMTREE GLOBAL HIGH DIVIDEND FUND	AGOSTINI ANTONIO	22.670
1608		WISDOMTREE INTERNATIONAL DIVIDEND EX-FINANCIALS FUND	AGOSTINI ANTONIO	193.851
1606		WISDOMTREE INTERNATIONAL EQUITY FUND	AGOSTINI ANTONIO	335.911
1605		WISDOMTREE INTERNATIONAL HIGH DIVIDEND FUND	AGOSTINI ANTONIO	216.587
1609		WISDOMTREE INTERNATIONAL LARGE CAP DIVIDEND FUND	AGOSTINI ANTONIO	240.607
1591		WISDOMTREE ISSUER PUBLIC LIMITED COMPANY	AGOSTINI ANTONIO	69.838

ASSEMBLEA ORDINARIA

10 MAGGIO 2018

Segreteria Societaria - Ufficio Titoli



Unica convocazione

Esito della votazione sul punto 4

Conferimento dell'incarico di revisione legale 2019-2027 - Proposta presentata dal Collegio Sindacale in via principale.

Elenco Favorevoli

SCHEDA	VPC	NOMINATIVO AZIONISTA	DELEGATO	NUMERO DI AZIONI TOTALE
3466		WITAN INVESTMENT TRUST PLC	ROSICA MASSIMO	458.765
2296		WORKPLACE HEALTH SAF & COMP	COMMISSION OF NEW BRUNSWICK ROSICA MASSIMO	85.995
1875		WORLD INDEX OLUS SECURITIES LENDING COMMON TRUST FUND	ROSICA MASSIMO	34.096
2737		WORLDVIEW INVESTMENT FUND	AGOSTINI ANTONIO	113.632
1600		WSIB INVESTMENTS (PUBLIC EQUITIES) POOLED FUND TRUST	AGOSTINI ANTONIO	59.013
3209		WSSP INTERNATIONAL EQUITIES TRUST	ROSICA MASSIMO	50.274
3207		WSSP INTERNATIONAL EQUITIES TRUST	AGOSTINI ANTONIO	99.670
2839		WTC-CTF INTERNATIONAL HORIZONS	AGOSTINI ANTONIO	41.451
2292		WYOMING RETIREMENT SYSTEM	ROSICA MASSIMO	19.000
2291		WYOMING RETIREMENT SYSTEM	AGOSTINI ANTONIO	65.221
655		ZURICH LIFE ASSURANCE PLC	ROSICA MASSIMO	723.468
303		ZVK DEAM SPK	ROSICA MASSIMO	60.000
2767		sondervermogen SBNE	AGOSTINI ANTONIO	30.619

Riepilogo favorevoli

TOTALE FAVOREVOLI	n°	3.347 azionisti per n°	2.390.938.716 Azioni
di cui			99,25059 % delle azioni votanti
IN PROPRIO	n°	7 azionisti per n°	45.245 Azioni
			0,00188 % delle azioni votanti
PER DELEGA	n°	3.340 azionisti per n°	2.390.893.471 Azioni
			99,24872 % delle azioni votanti

ASSEMBLEA ORDINARIA

10 MAGGIO 2018

Segreteria Societaria - Ufficio Titoli



Unica convocazione

Esito della votazione sul punto 4

Conferimento dell'incarico di revisione legale 2019-2027 - Proposta presentata dal Collegio Sindacale in via principale.

Elenco Contrari

SCHEDA	NOMINATIVO AZIONISTA	DELEGATO	NUMERO DI AZIONI TOTALE
3812	AMATO TANCREDI		3.000
482	AMBRUZZI DANIELA		275
3585	BEROLINARENT DEKA	AGOSTINI ANTONIO	9.059
701	BLOCKCHAIN GOVERNANCE	GARRÌ GERARDINO	1
6	BNYMCIL CGF WDEQ LA	AGOSTINI ANTONIO	18.961
693	CITIBANK NEW YORK A.D.R. DEPT	AGOSTINI ANTONIO	10.524
698	D&C GOVERNANCE S.R.L.	GARRÌ GERARDINO	1
700	D'ATRI MARIANNA	LAPONTE ALBERTO	1
699	D'ATRI STELLA	GARRÌ GERARDINO	5
1681	DB X-TRACKERS	AGOSTINI ANTONIO	912
1676	DB X-TRACKERS	AGOSTINI ANTONIO	22.563
1680	DB X-TRACKERS	AGOSTINI ANTONIO	487.720
1677	DB X-TRACKERS	AGOSTINI ANTONIO	909.696
1679	DB X-TRACKERS	AGOSTINI ANTONIO	948.627
1675	DB X-TRACKERS	AGOSTINI ANTONIO	1.666.433
1678	DB X-TRACKERS	AGOSTINI ANTONIO	4.191.982
306	DEAM FONDS ZDV 1 SPK	AGOSTINI ANTONIO	28.200
307	DEAM FONDS ZDV 2 SPK	AGOSTINI ANTONIO	9.630
3296	DEAM-FONDS MMM II MAINZER	AGOSTINI ANTONIO	7.360
1692	DEAWM FIXED MATURITY	AGOSTINI ANTONIO	34.324
3580	DEKA BASISSTRATEGIE FLEXIBEL	AGOSTINI ANTONIO	13.500
3633	DEKA FUND INVESTMENT RE/ A-HORCH-FONDS	AGOSTINI ANTONIO	173.100
3680	DEKA INTERNATIONAL S.A RE DEKA-EURO PAGARANT	AGOSTINI ANTONIO	76.983
3677	DEKA INTERNATIONAL S.A RE DEKALUX-EUROPA	AGOSTINI ANTONIO	15.834
3679	DEKA INTERNATIONAL S.A. RE DEKA PRIVATE	AGOSTINI ANTONIO	1.600
3678	DEKA INTERNATIONAL S.A. RE DEKA-EUROPAVA	AGOSTINI ANTONIO	21.370

ASSEMBLEA ORDINARIA

10 MAGGIO 2018

Segreteria Societaria - Ufficio Titoli



Unica convocazione

Esito della votazione sul punto 4

Conferimento dell'incarico di revisione legale 2019-2027 - Proposta presentata dal Collegio Sindacale in via principale.

Elenco Contrari

SCHEDA	NOMINATIVO AZIONISTA	DELEGATO	NUMERO DI AZIONI TOTALE
3674	DEKA INTERNATIONAL S.A. RE DEKA-EUROSTOC	AGOSTINI ANTONIO	49.044
3675	DEKA INTERNATIONAL S.A. RE DEKALUX-GLOBA	AGOSTINI ANTONIO	100.000
3629	DEKA INTL S.A GLOBALE AKTIEN LOWRISK	AGOSTINI ANTONIO	16.200
3729	DEKA INV GMBH RE A-ABAL 91-Fonds	AGOSTINI ANTONIO	17.050
3611	DEKA INV GMBH RE DONAU-LCR-FUNDMASTER	AGOSTINI ANTONIO	26.042
3648	DEKA INV RE MKG DEUTSCHLAND BALANCE	AGOSTINI ANTONIO	4.582
3597	DEKA INV. GMBH DEKA MSCI EUROPE UCITS ET	AGOSTINI ANTONIO	91.255
3656	DEKA INV. GMBH RE A-GOLDENE AUE-FONDS	AGOSTINI ANTONIO	8.749
3655	DEKA INV. GMBH RE BAUTZEN FUNDMASTER	AGOSTINI ANTONIO	65.000
3596	DEKA INV. GMBH RE DEKA ST.EUR.50 UCI ETF	AGOSTINI ANTONIO	19.557
3727	DEKA INV. GMBH RE ROLAND MASTERFONDS	AGOSTINI ANTONIO	22.361
3652	DEKA INV. RE A-STENDALER-ROLANDFONDS I	AGOSTINI ANTONIO	30.000
3603	DEKA INVEST - KOMMUNAL EUROLAND BALANCE	AGOSTINI ANTONIO	236.734
3582	DEKA INVEST DEKA EURO STOXX 50 - UCITS	AGOSTINI ANTONIO	18.223
3632	DEKA INVEST DEKA EURO STOXX 50 - UCITS	AGOSTINI ANTONIO	1.359.646
3586	DEKA INVEST DIVIDENDENSTRATEGIE	AGOSTINI ANTONIO	240.357
3665	DEKA INVEST GMBH DRUPA-FONDS	AGOSTINI ANTONIO	860
3664	DEKA INVEST GMBH RE A-MUEHLEN FONDS	AGOSTINI ANTONIO	20.000
3610	DEKA INVEST GMBH RE A-VSA-FONDS	AGOSTINI ANTONIO	55.280
3641	DEKA INVEST GMBH RE AGR DENA	AGOSTINI ANTONIO	10.744
3594	DEKA INVEST GMBH RE BALANCE DYNAMISCH	AGOSTINI ANTONIO	14.100
3644	DEKA INVEST GMBH RE BODENSEE-FONDS	AGOSTINI ANTONIO	2.300
3601	DEKA INVEST GMBH RE DEKA-BAV-FONDS	AGOSTINI ANTONIO	3.425
3602	DEKA INVEST GMBH RE DEKA-BR 85	AGOSTINI ANTONIO	13.954
3637	DEKA INVEST MAULBRONN-STROMBERG-FONDS	AGOSTINI ANTONIO	8.300
3631	DEKA INVEST MBH VITUS FIRST VALUE FONDS	AGOSTINI ANTONIO	195.000

ASSEMBLEA ORDINARIA

10 MAGGIO 2018

Segreteria Societaria - Ufficio Titoli



Unica convocazione

Esito della votazione sul punto 4

Conferimento dell'incarico di revisione legale 2019-2027 - Proposta presentata dal Collegio Sindacale in via principale.

Elenco Contrari

SCHEDA	NOMINATIVO AZIONISTA	DELEGATO	NUMERO DI AZIONI TOTALE
3661	DEKA INVEST RE A-CRISPINUS FOND	AGOSTINI ANTONIO	5.000
3630	DEKA INVEST RE DEKA TRUST BALANCED-FONDS	AGOSTINI ANTONIO	16.218
3595	DEKA INVEST RE DEKA-EUROLAND BALANCE	AGOSTINI ANTONIO	467.111
3639	DEKA INVEST RE DEKA-ZMV-FONDS	AGOSTINI ANTONIO	16.000
3666	DEKA INVEST RE KOMMUNAL-TUT-BALANCED -FO	AGOSTINI ANTONIO	782
3667	DEKA INVEST RE PRIVAT VORSORGE AS-FONDS	AGOSTINI ANTONIO	69.486
3598	DEKA INVEST RE/DEKAFUTUR-ERTRAG	AGOSTINI ANTONIO	3.100
3587	DEKA INVEST RE/DEKAFUTUR-WACHSTUM	AGOSTINI ANTONIO	16.563
3649	DEKA INVEST.GMBH RE A-HAM-FONDS	AGOSTINI ANTONIO	4.549
3600	DEKA INVESTGMBH RE MSCI EUROPE LC UCITS	AGOSTINI ANTONIO	14.332
3645	DEKA INVESTMENT GMBH RE A WITTRING LCR F	AGOSTINI ANTONIO	3.650
3657	DEKA INVESTMENT GMBH RE A-AMISIA-FONDS	AGOSTINI ANTONIO	30.000
3659	DEKA INVESTMENT GMBH RE A-ASD FONDS	AGOSTINI ANTONIO	12.000
3650	DEKA INVESTMENT GMBH RE A-GOTHA-FONDS	AGOSTINI ANTONIO	16.400
3660	DEKA INVESTMENT GMBH RE A-KSK FULDA-FOND	AGOSTINI ANTONIO	40.000
3668	DEKA INVESTMENT GMBH RE A-SKGO-FONDS	AGOSTINI ANTONIO	6.384
3654	DEKA INVESTMENT GMBH RE A-SKGO-FONDS	AGOSTINI ANTONIO	7.386
3635	DEKA INVESTMENT GMBH RE AUW-FONDS	AGOSTINI ANTONIO	6.740
3662	DEKA INVESTMENT GMBH RE AWB-ES-FONDS	AGOSTINI ANTONIO	1.496
3646	DEKA INVESTMENT GMBH RE DEKA BIV-B	AGOSTINI ANTONIO	638
3728	DEKA INVESTMENT GMBH RE DEKA BIV-B	AGOSTINI ANTONIO	4.196
3636	DEKA INVESTMENT GMBH RE DEKA KSG FONDS	AGOSTINI ANTONIO	2.377
3669	DEKA INVESTMENT GMBH RE DEKA VALUE PLUS	AGOSTINI ANTONIO	72.034
3581	DEKA INVESTMENT GMBH RE DEKA-BASIS	AGOSTINI ANTONIO	9.000
3590	DEKA INVESTMENT GMBH RE DEKA-BR 100	AGOSTINI ANTONIO	245.230
3643	DEKA INVESTMENT GMBH RE DEKA-BR 20	AGOSTINI ANTONIO	1.408

ASSEMBLEA ORDINARIA

10 MAGGIO 2018

Segreteria Societaria - Ufficio Titoli



Unica convocazione

Esito della votazione sul punto 4

Conferimento dell'incarico di revisione legale 2019-2027 - Proposta presentata dal Collegio Sindacale in via principale.

Elenco Contrari

SCHEDA	NOMINATIVO AZIONISTA	DELEGATO	NUMERO DI AZIONI TOTALE
3593	DEKA INVESTMENT GMBH RE DEKA-BR 35	AGOSTINI ANTONIO	37.572
3592	DEKA INVESTMENT GMBH RE DEKA-BR 55	AGOSTINI ANTONIO	8.171
3591	DEKA INVESTMENT GMBH RE DEKA-BR 75	AGOSTINI ANTONIO	19.405
3583	DEKA INVESTMENT GMBH RE DEKA-DIVIDEND VA	AGOSTINI ANTONIO	89.226
3607	DEKA INVESTMENT GMBH RE DEKA-EUROPABOND	AGOSTINI ANTONIO	180.934
3584	DEKA INVESTMENT GMBH RE DEKA-MULTIASSET INCOME	AGOSTINI ANTONIO	185.000
3588	DEKA INVESTMENT GMBH RE DEKAFUTUR-CHANCE	AGOSTINI ANTONIO	17.000
3589	DEKA INVESTMENT GMBH RE DEKAFUTUR-CHANCE	AGOSTINI ANTONIO	24.880
3663	DEKA INVESTMENT GMBH RE DOHAMUN-FONDS DER IHK ZU DORTMUND	AGOSTINI ANTONIO	900
3658	DEKA INVESTMENT GMBH RE LANDSBERG-FONDS	AGOSTINI ANTONIO	10.900
3640	DEKA INVESTMENT GMBH RE PRODEKA	AGOSTINI ANTONIO	144.000
3647	DEKA INVESTMENT GMBH RE S BROKER 1 FONDS	AGOSTINI ANTONIO	10.700
3638	DEKA INVESTMENT GMBH RE VER 03-FONDS	AGOSTINI ANTONIO	1.599
3653	DEKA INVESTMENT GMBH RE WESPA-MASTERFOND	AGOSTINI ANTONIO	57.700
3599	DEKA INVESTMENT MBH RE PKBMF	AGOSTINI ANTONIO	19.000
3642	DEKA KIRCHHEIM UNTER TECK FONDS	AGOSTINI ANTONIO	1.600
1719	DEUTSCHE ASS MGMT INVEST. MIT TEILGESE. FOR FIX INC AND ALT	AGOSTINI ANTONIO	32.374
47	DEUTSCHE ASSET AND WEALTH MANAGEMENT INVESTMENT GMBH ON BEHALF FONDS DCG EQ	AGOSTINI ANTONIO	23.939
1714	DEUTSCHE ASSET MNGM INV GMBH FOR ALBATROS FONDS OP	AGOSTINI ANTONIO	7.599
1473	DEUTSCHE ASSET MNGM INV GMBH FOR DEAM FONDS AVD 2	AGOSTINI ANTONIO	6.985
1469	DEUTSCHE ASSET MNGM INV GMBH FOR DEAM FONDS BBR1	AGOSTINI ANTONIO	43.200
1214	DEUTSCHE ASSET MNGM INV GMBH FOR DEAM FONDS BBS	AGOSTINI ANTONIO	14.600
1476	DEUTSCHE ASSET MNGM INV GMBH FOR DEAM FONDS NRRR	AGOSTINI ANTONIO	10.500
1475	DEUTSCHE ASSET MNGM INV GMBH FOR DEAM FONDS PKN 2	AGOSTINI ANTONIO	192.758
1554	DEUTSCHE ASSET MNGM INV GMBH FOR DEAM FONDS PKN 2	AGOSTINI ANTONIO	306.453
1472	DEUTSCHE ASSET MNGM INV GMBH FOR DEAM-FONDS BG 2	AGOSTINI ANTONIO	8.000

ASSEMBLEA ORDINARIA

10 MAGGIO 2018

Segreteria Societaria - Ufficio Titoli



Unica convocazione

Esito della votazione sul punto 4

Conferimento dell'incarico di revisione legale 2019-2027 - Proposta presentata dal Collegio Sindacale in via principale.

Elenco Contrari

SCHEDA	NOMINATIVO AZIONISTA	DELEGATO	NUMERO DI AZIONI TOTALE
1556	DEUTSCHE ASSET MNGM INV GMBH FOR DEAM-FONDS BPT	AGOSTINI ANTONIO	296.100
1478	DEUTSCHE ASSET MNGM INV GMBH FOR DEAM-FONDS CPT	AGOSTINI ANTONIO	20.000
1465	DEUTSCHE ASSET MNGM INV GMBH FOR DEAM-FONDS FES	AGOSTINI ANTONIO	25.000
1559	DEUTSCHE ASSET MNGM INV GMBH FOR DEAM-FONDS GSK 1	AGOSTINI ANTONIO	27.000
1558	DEUTSCHE ASSET MNGM INV GMBH FOR DEAM-FONDS PAL 1	AGOSTINI ANTONIO	22.000
1552	DEUTSCHE ASSET MNGM INV GMBH FOR DEAM-FONDS PG EQ	AGOSTINI ANTONIO	77.747
1470	DEUTSCHE ASSET MNGM INV GMBH FOR DEAM-FONDS PPC EQ	AGOSTINI ANTONIO	44.104
1466	DEUTSCHE ASSET MNGM INV GMBH FOR DEAM-FONDS PPC GEQ	AGOSTINI ANTONIO	7.148
1468	DEUTSCHE ASSET MNGM INV GMBH FOR DEAWM-FONDS BW GERMANY	AGOSTINI ANTONIO	9.700
1471	DEUTSCHE ASSET MNGM INV GMBH FOR GCB PENSION FUND GERMANY	AGOSTINI ANTONIO	25.966
1715	DEUTSCHE ASSET MNGM INV GMBH FOR LOEWEN AKTIENFONDS	AGOSTINI ANTONIO	30.000
1718	DEUTSCHE ASSET MNGM INV GMBH FOR MULTI-INDEX EQUITY FUND	AGOSTINI ANTONIO	18.076
1716	DEUTSCHE ASSET MNGM INV GMBH FOR OPPENHEIM DYNAMIC EUROPE BAL	AGOSTINI ANTONIO	27.259
1477	DEUTSCHE ASSET MNGM INV GMBH FOR STIFTUNGSFONDS SVC 1	AGOSTINI ANTONIO	9.062
1474	DEUTSCHE ASSET MNGM INV GMBH FOR STIFTUNGSFONDS SVOP	AGOSTINI ANTONIO	14.441
1713	DEUTSCHE ASSET MNGM INV GMBH FOR VERMOEGENSMNGM RENDITE OP	AGOSTINI ANTONIO	69.166
1693	DEUTSCHE ASSET MNGM S.A. FOR ARERO - DER WELTFONDS	AGOSTINI ANTONIO	34.569
1694	DEUTSCHE ASSET MNGM S.A. FOR DWS ETOILE	AGOSTINI ANTONIO	12.051
1717	DEUTSCHE AST MGMNT INVEST GMBH FR DEUTSCH AM QUANT EQ EUROLAND	AGOSTINI ANTONIO	61.449
1682	DEUTSCHE INVEST II	AGOSTINI ANTONIO	681.800
696	DORI CARLO		1.120
3634	Deka A-DIM-Wetzlar-Fonds	AGOSTINI ANTONIO	8.071
3651	Deka Invest. A-Nordhausen 2-Fonds	AGOSTINI ANTONIO	5.657
3060	FCP MAM EUROPA SELECT	AGOSTINI ANTONIO	75.000
3058	FCP MAM OPTIMA 25 125	AGOSTINI ANTONIO	50.000
3059	FCP MAM TERRA NOSTRA	AGOSTINI ANTONIO	4.000

ASSEMBLEA ORDINARIA

10 MAGGIO 2018

Segreteria Societaria - Ufficio Titoli



Unica convocazione

Esito della votazione sul punto 4

Conferimento dell'incarico di revisione legale 2019-2027 - Proposta presentata dal Collegio Sindacale in via principale.

Elenco Contrari

SCHEDA	NOMINATIVO AZIONISTA	DELEGATO	NUMERO DI AZIONI TOTALE
3626	INT FUND MANAG SA RE HASPA MULTIINVEST C	AGOSTINI ANTONIO	40.500
3625	INTERNATIONAL FUND MANAGEMENT S.A RE HASPA MULTIINVEST ERTRAG	AGOSTINI ANTONIO	2.160
3627	INTERNATIONAL FUND MANAGEMENT S.A RE HASPA MULTIINVEST CHANCE	AGOSTINI ANTONIO	12.520
3628	INTERNATIONAL FUND MANAGEMENT S.A RE HASPA MULTIINVEST CHANCE	AGOSTINI ANTONIO	33.990
3672	INTERNATIONAL FUND MANAGEMENT S.A. RE IF	AGOSTINI ANTONIO	800.000
3676	INTERNATIONAL FUND MANGEMENT S.A. RE GLO	AGOSTINI ANTONIO	4.300
3673	INTERNATIONAL FUND MANGEMENT S.A. RE IFM	AGOSTINI ANTONIO	165.000
2519	INVESTIMENTI SUD ITALIA S.R.L.	GARRÌ GERARDINO	1
3462	MASTERFONDS BANTHUS	AGOSTINI ANTONIO	76.134
470	MELE DOMENICO GIOVANNI BATTISTA	ROSANIA ELMAN	5
3670	RAGS-FUNDMASTER	AGOSTINI ANTONIO	18.977
697	ROSATI GIUSEPPINA	DORI CARLO	1.120
3307	UKA-FONDS	AGOSTINI ANTONIO	51.500
1281	XTRACKER (IE) PUBLIC LIMITED COMPANY	AGOSTINI ANTONIO	1.814
1278	XTRACKER (IE) PUBLIC LIMITED COMPANY	AGOSTINI ANTONIO	2.704
1276	XTRACKER (IE) PUBLIC LIMITED COMPANY	AGOSTINI ANTONIO	10.142
1279	XTRACKER (IE) PUBLIC LIMITED COMPANY	AGOSTINI ANTONIO	40.116
1277	XTRACKER (IE) PUBLIC LIMITED COMPANY	AGOSTINI ANTONIO	232.035
1280	XTRACKER (IE) PUBLIC LIMITED COMPANY	AGOSTINI ANTONIO	457.636
1628	ZURICH INVEST ICAV	AGOSTINI ANTONIO	81.039

ASSEMBLEA ORDINARIA

10 MAGGIO 2018

Segreteria Societaria - Ufficio Titoli



Unica convocazione

Esito della votazione sul punto 4

Conferimento dell'incarico di revisione legale 2019-2027 - Proposta presentata dal Collegio Sindacale in via principale.

Elenco Contrari

SCHEDA	NOMINATIVO AZIONISTA	DELEGATO	NUMERO DI AZIONI TOTALE
--------	----------------------	----------	----------------------------

Riepilogo Contrari

TOTALE CONTRARI	n°	150 azionisti per n°	17.495.678 Azioni 0,72627 % delle azioni votanti
di cui			
IN PROPRIO	n°	3 azionisti per n°	4.395 Azioni 0,00018 % delle azioni votanti
PER DELEGA	n°	147 azionisti per n°	17.491.283 Azioni 0,72608 % delle azioni votanti

ASSEMBLEA ORDINARIA

10 MAGGIO 2018

Segreteria Societaria - Ufficio Titoli



Unica convocazione

Esito della votazione sul punto 4

Conferimento dell'incarico di revisione legale 2019-2027 - Proposta presentata dal Collegio Sindacale in via principale.

Elenco Astenuti

SCHEDA	NOMINATIVO AZIONISTA	DELEGATO	NUMERO DI AZIONI TOTALE
2425	ANGELINI SANTA	COLLEONI ANGELO	2.517
2527	CAMPORINI VINCENZO		4.610
694	CG CAYMAN FUND LIMITED	AGOSTINI ANTONIO	2.960
693	CITIBANK NEW YORK A.D.R. DEPT	AGOSTINI ANTONIO	192.536
544	CLINTON EQUITY STRATEGIES MASTER FUND LTD	AGOSTINI ANTONIO	4.820
545	CLINTON LIGHTHOUSE EQUITY STRATEGIES FUND (OFFSHORE) LP CO CLINTON GROUP, INC.	AGOSTINI ANTONIO	1
2655	D'ABBIERI MICHELANGELO		50
555	ERGOS OFFSHORE I LTD CO HARNEYS CORPORATE SERVICES	AGOSTINI ANTONIO	2
2738	MERRILL LYNCH PROFESSIONAL CLEARING CORP	AGOSTINI ANTONIO	262.200
1091	METELKA LUCIANO		5.000
1495	OHIO NATIONAL FUND, INC.- ON FOREIGN PORTFOLIO	AGOSTINI ANTONIO	79.167
2651	PEDERSOLI LANFRANCO		1.600
2502	VALENTINI PIER ANGELO		2.000

Riepilogo Astenuti

TOTALE ASTENUTI	n°	13 azionisti per n°	557.463 Azioni 0,02314 % delle azioni votanti
di cui			
IN PROPRIO	n°	5 azionisti per n°	13.260 Azioni 0,00055 % delle azioni votanti
PER DELEGA	n°	8 azionisti per n°	544.203 Azioni 0,02259 % delle azioni votanti

ASSEMBLEA ORDINARIA

10 MAGGIO 2018

Segreteria Societaria - Ufficio Titoli



Unica convocazione

Esito della votazione sul punto 4

Conferimento dell'incarico di revisione legale 2019-2027 - Proposta presentata dal Collegio Sindacale in via principale.

Elenco Non Votanti

SCHEDA	NOMINATIVO AZIONISTA	DELEGATO	NUMERO DI AZIONI TOTALE
2459	BAVA MARCO GEREMIA CARLO	NARDOZZA DOMENICO	1
693	CITIBANK NEW YORK A.D.R. DEPT	AGOSTINI ANTONIO	785.336
480	DELL'ABATE OTTAVIA	DI PIERRI MARICA	2
1093	ERRICO ROBERTO	JONES PETER ST JOHN	5
479	GEREBIZZA ELENA	FRANCHI GIULIA	5
3810	NARDOZZA DOMENICO		10
2538	ROSANIA ELMAN		2
2540	ROSANIA TIZIANA	CAPURSO SEBASTIANO	2
2430	TRICARICO MICHELE	SURAJU KAMORU OLANREWAJU	10

ASSEMBLEA ORDINARIA

10 MAGGIO 2018

Segreteria Societaria - Ufficio Titoli



Unica convocazione

Esito della votazione sul punto 4

Conferimento dell'incarico di revisione legale 2019-2027 - Proposta presentata dal Collegio Sindacale in via principale.

Elenco Non Votanti

SCHEDA	NOMINATIVO AZIONISTA	DELEGATO	NUMERO DI AZIONI TOTALE
Riepilogo Non votanti			
TOTALE NON VOTANTI	n°	9 azionisti per n°	785.373 Azioni
di cui			
IN PROPRIO	n°	2 azionisti per n°	12 Azioni
PER DELEGA	n°	7 azionisti per n°	785.361 Azioni